

EUROBAROMETER 66

Meningsmåling i EU

EFTERÅR 2006

NATIONAL RAPPORT

DANMARK

Undersøgelsen er blevet til og koordineret af Generaldirektoratet for Presse og Kommunikation.

Denne rapport er udarbejdet for Europa-Kommissionens repræsentation i Danmark

De fortolkninger og holdninger, der bliver udtrykt i rapporten repræsenteres alene af forfatteren.

Indholdsfortegnelse

Forord.....	2
Summary.....	3
Hovedkonklusioner	7
Kapitel 1 Danskernes tilfredshed og forventninger.....	11
Kapitel 2 : Effekten af det danske medlemskab.....	16
Kapitel 3 : Den europæiske politiske union	23
Kapitel 4 : Udvidelsen	31
Kapitel 5 : Danskernes værdier	34
<i>Teknisk appendiks.....</i>	<i>40</i>
<i>Spørgeskema.....</i>	<i>43</i>

Forord

Denne rapport præsenterer resultaterne fra den seneste danske meningsmåling, der indgår i EU's Eurobarometer-undersøgelser. To gange om året gennemføres der nationale undersøgelser, hvor et repræsentativt udsnit af borgerne i de 25 EU-lande får stillet en række enslydende spørgsmål.

Eurobarometer-undersøgelserne gennemføres under ledelse af analyseinstituttet Taylor Nelson Sofres. Taylor Nelson Sofres er overordnet koordinator for Eurobarometeret og har kontakt til deres nationale afdelinger, som indsamler data i hvert EU-land. I Danmark varetager TNS Gallup dataindsamlingen, bearbejdningen og præsentation af data.

Svarene til denne rapport blev indsamlet i efteråret 2006 – fra 6. september til 12. oktober blandt personer på 15 år eller derover.

Rapporten præsenterer de centrale konklusioner på udvalgte områder. Der bliver således sat særligt fokus på fem overordnede områder, som næranalyses. Det drejer sig om:

- Danskernes tilfredshed og forventninger
- Effekten af det danske medlemskab
- Den europæiske politiske union
- Udvidelsen
- Danskernes værdier

Eurobarometer-undersøgelseernes samlede datamateriale er meget omfangsrigt. Det er muligt at bryde resultaterne ned på sociodemografiske variabler som køn, alder, erhvervsbaggrund, geografi etc. Det medfører, at der i princippet er en næsten uendelig række af muligheder for at udvælge, kombinere og præsentere materialet.

Det er derfor valgt at fokusere rapporten på de fem nævnte hovedområder. I det omfang, det er relevant, bliver materialet nedbrudt på sociodemografiske variabler, sammenlignet med tidligere undersøgelser eller præsenteret med resultater på tværs af EU25.

Det er et håb, at informationerne i rapporten vil udgøre et supplerende informationsmateriale for de mange diskussioner om danskernes forhold til EU og det europæiske samarbejde. Rapporten kan bidrage til at basere diskussionerne på et solidt grundlag.

Denne rapport repræsenterer ikke Europa-Kommissionens holdninger. De fortolkninger og synspunkter, der bliver udtrykt i rapporten, repræsenterer alene forfatterens synspunkter.

TNS Gallup A/S



Jens Daugaard, Konsulent

Summary

This report presents the findings of the Eurobarometer-survey completed between September, 6 and October 12, 2006.

The report illuminates the attitudes the Danes have towards their own life in Denmark and in Europe, as well as their attitudes and expectations towards the European Union.

The Danes' contentment and expectation

- ***The satisfied Danes are among the most satisfied in Europe***

The Danes are still very optimistic. Consumer confidence is high and unemployment is declining. This can explain why the Danes also take a positive on a more personal level. They have, however, been passed by the Swedes, who are now Europe's most satisfied population by a small margin.

- ***The economic situation is positive in Denmark***

The Danes also take a positive view regarding more specific areas. The employment situation and general economic situation are areas that are judged to be especially good by the Danes. The welfare situation and the environmental situation are also assessed in a positive manner by a majority of the Danes.

- ***Great expectations for the upcoming year***

Generally, the Danes expect the situation in Denmark to improve or remain the same in the upcoming year. Only a small part of the population expects the economic and employment situation to worsen in the upcoming year.

- ***The Danes' trust in institutions***

In spite of the positive trend in Denmark, the trust in the political parties has fallen since the spring of 2006. The Danes appear to be divided as to whether or not they trust the political institutions in Denmark. The trust is highest amongst the well-educated while the people with the least education are the least trusting.

Nevertheless, compared with the average in EU25 the Danes are more trusting.

- ***Fighting terrorism: the highest priority for the Danes***

According to the Danes, terrorism is the most important problem facing the country presently. Immigration, crime and the health care system are also high on the list of priorities for the Danes.

Unlike the EU25 average, the Danes do not prioritize unemployment as one of the most important problems facing the country.

The effect of the Danish membership of the EU

- ***Membership of the EU is a good thing***

In general, the Danes evaluate the membership of EU as a good thing. The support in general has declined a bit since the spring of 2006. However, the Danes are generally more positive than the average EU25 citizen.

Especially students and those with a longer education assess the Danish membership of EU to be a positive thing.

- ***Denmark benefits from EU-membership***

The fact that the Danes judge the EU-membership to be a good thing can be related to the fact that most believe that Denmark has benefited from its membership. Compared with the EU25 the Danes believe, to a larger extent, that the country has benefited from membership.

- ***EU has a positive role in relation to economy and employment***

According to the Danes, the EU-membership has had a positive effect on both the economy and the employment situation in the country. This is the view of the Danes despite the fact that the country is now a net contributor to the EU.

- ***EU plays a positive role in relation to bringing peace in the world, fighting terrorism and protecting the environment***

EU plays a positive role in fighting terrorism and crime in Denmark. The Danes also have a positive view of the EU's role in relation to environmental protection and bringing peace in the world.

The Danes are more divided with relation to their view of the EU's role in relation to fighting poverty. In this case, less than half view the EU's role as being positive.

- ***The EU's internal market and competitiveness***

The Danes are among the most positive in EU25 when evaluating the effect of the EU's internal market on the competitiveness of Danish businesses.

- ***The Danish businesses have benefited from globalisation***

A majority of the Danes who were interviewed view globalisation as being good for the competitiveness of Danish businesses. Compared to the average EU25 the Danes are considerably more positive.

The positive attitude cuts across all educational and age groups. However, the young and the well-educated are more positive in their views.

- ***Education and research will ensure the economic performance of the EU's***

The Danes and the other Europeans agree that especially research and education are the most important focus areas if the economic development of the EU is to be secured. Many also feel that another important area is the more effective use of energy. It should be noted that energy is one of the main priority areas in EU at the moment.

The European political union

- ***The political union***

As previously mentioned, the Danes generally view the membership of EU as something positive and they are generally more positively inclined than the EU average. Nevertheless, the Danes are more divided when speaking of a common political union and they are considerably more sceptical than the EU average.

Especially the older and less educated are more sceptical while the young and the well-educated are more positive.

- ***Decision-making authority***

Problem areas such as the fight against terrorism, research and protecting the environment, which are characterized as being collective, should be solved in the EU framework according to the Danes. On local political areas such as the health care system, the education system, tax and pension area the decisions should be made on a national level according to the Danes.

- ***European integration***

The Danes have a positive view of further European integration in areas such as defence policy, security policy and foreign policy. However, they are sceptical with regards to a further geographical expansion of the EU and also with regards to a European constitution.

- ***The Danes' wish list for EU***

At the top of the Danes' wish list for how the EU should prioritize its tasks are: protecting the environment, peace and security as well as fighting terrorism and poverty.

- ***The Danes and the constitutional treaty***

Approximately half of the respondents have answered that they are in favour of a constitutional treaty. An unclear picture is drawn when the focus is shifted to evaluating the possible effects of a constitutional treaty.

The majority evaluates that the EU will be stronger globally and be more economically competitive. Approximately half of the respondents believe that the EU will be more democratic and effective if a constitutional treaty is introduced. Fewer believe that the EU will be more socially inclined as well as more transparent.

- ***The constitutional treaty and the European institutions***

The majority of Danes believe that a European constitutional treaty is necessary for ensuring that the European institutions work well.

The rights of a EU-citizen

In general, both the Danes and the other EU citizens are sceptical with regards to whether or not the EU has been beneficial for the rights of the EU-citizens. Only a fifth of the Danes believe that the EU has had a beneficial effect on this item while a little over a third of the all EU-citizens feel the same way.

The Danes and the enlargement

- ***Enlargement and the doubting Danes***

The enlargement has lately been a very central theme in the EU. The Danish politicians have been advocates for the enlargement of the EU towards the East and South. If you ask the population they are much divided as almost as many are against it as are for it.

- ***Who should be invited into the community***

While the Danes are divided on the question of whether or not the EU should be enlarged further in the future, the attitude is clearer when you ask who is welcome into the community. The Danes are positively inclined towards expanding into Northern Europe. However, if you ask whether the Eastern European countries should be included the disputes are larger and only one fourth of the Danes believe that Turkey should be allowed to become a member of the EU.

- ***Turkey as an EU-member***

If Turkey is to become a member of the EU in the future, the Danes have a number of demands that the country has to fulfil. The most striking are the demands for abiding by human rights and improving the economic situation.

The Danes' values

- *Closeness to the EU*

Approximately half the Danes believe that their vote counts in the EU and that they know how the EU works. However, only one fourth feels that they are committed to European matters.

- *The Danes' attitudes*

In the survey the Danes are asked a number of questions regarding their attitude towards different political issues.

Nine out of ten Danes believe that the environment has to be protected even if it is at the expense of economic growth. Likewise, a large number also agree that violent criminals should be penalized much harder than at the present time. Also, more than half of the Danes believe that the government is too involved in our lives.

- *Peace, democracy and human rights*

The Danes prioritize peace, democracy and human rights as the most important values. However, religion, solidarity and respect for other cultures are ranked the lowest on the list of priorities for the Danes.

- *EU and the Danish values*

The top 3 values that the Danes believe represent the EU best correspond quite well with the values that the Danes prioritize the highest in general: Human rights, democracy and peace.

The Danes are divided in the assessment of whether or not their attitudes and values are in accordance with the attitudes and values of the other EU countries. However, only a small part believes that they are either very far from each other or very close to each other.

Hovedkonklusioner

Denne rapport præsenterer resultaterne af Eurobarometer-undersøgelsen gennemført mellem den 6. september og den 12. oktober 2006.

Rapporten belyser danskernes holdning til deres egen tilværelse, til situationen i Danmark og i Europa samt deres holdninger og forventninger til Den Europæiske Union.

Danskernes tilfredshed og forventninger

- *Danskerne stadig blandt allermest tilfredse europæere*

Der er stadig stor optimisme i Danmark. Forbrugertilliden er i top og ledigheden faldende. Dette kan være forklaringen på, at danskerne også er positive på det personlige plan. Dog er de siden foråret blevet overhalet af svenskerne, som nu marginalt er Europas mest tilfredse befolkning.

- *Den økonomiske situation er god i Danmark*

På mere specifikke områder er danskerne også positive. Det er især beskæftigelsessituationen og den generelle økonomiske situation, som danskerne bedømmer som meget god. Også velfærdssituationen og miljøsituationen vurderer en overvejende del af danskerne som positiv.

- *Store forventninger til det kommende år*

Generelt set forventer danskerne, at landets situation bliver bedre eller forbliver uforandret i det kommende år. Kun en ganske lille del af forventer, at situationen bliver forværret i det kommende år, når det gælder økonomiske og beskæftigelsesspørgsmål.

- *Danskernes tillid til institutioner*

På trods af den positive trend i Danmark er tilliden til de politiske partier faldet siden foråret 2006. Danskerne synes at være splittede omkring, hvorvidt de stoler på de politiske institutioner i landet. Tilliden er højest blandt de højtuddannede, mens de lavest uddannede er de mindst tillidsfulde.

Sammenlignet med gennemsnittet i EU25 er danskerne dog mere tillidsfulde.

- *Bekæmpelse af terror: danskernes højeste prioritet*

Ifølge danskerne er terror den vigtigste problemstilling, som landet står over for på nuværende tidspunkt. Indvandring, kriminalitet og sundhedssystemet står også højt på danskernes prioriteringsliste.

I modsætning til EU25 gennemsnittet prioriterer danskerne ikke arbejdsløshed som et af de vigtigste problemer, som landet står over for.

Effekten af det danske medlemskab

- *Medlemskabet af EU er en god ting*

I al almindelighed vurderer danskerne medlemskabet af EU som en god ting. Den generelle opbakning er dog faldet en smule siden foråret 2006. Dog er danskerne generelt mere positive end den gennemsnitlige EU25-borger.

Det er især de studerende og personer med en længerevarende uddannelse, som vurderer det danske medlemskab som positivt.

- ***Danmark har udbytte af medlemskabet***

At danskerne vurderer EU-medlemskab som en god ting kan hænge sammen med, at de fleste danskere vurderer, at Danmark har haft fordel af medlemskabet. I forhold til EU25 mener danskerne i væsentligt højere grad, at landet har haft udbytte af medlemskabet.

- ***EU har en positiv rolle i forhold til økonomi og beskæftigelse***

Ifølge danskerne har EU-medlemskabet haft en positiv effekt på både landets økonomi og beskæftigelsen i landet. Dette er danskernes vurdering til trods for, at landet er nettobidragyder til EU.

- ***EU spiller en positiv rolle i forhold til at skabe fred i verden, i bekæmpelsen af terror og miljøbeskyttelse***

EU spiller en positiv rolle i bekæmpelsen af mulig terrorisme og kriminalitet i Danmark. Danskerne ser også positivt på EU's rolle i forbindelse med miljøbeskyttelse og at skabe fred i verden.

Danskerne er mere delte i deres vurdering af EU's rolle i forbindelse med bekæmpelsen af fattigdom. Her vurderer under halvdelen EU's rolle som positiv.

- ***Det Indre Marked og konkurrenceevnen***

Danskerne er blandt de mest positive i EU25 i vurderingen af det Indre Markeds effekt på de danske virksomheders konkurrenceevne.

- ***De danske virksomheder har nydt godt af globaliseringen***

Globaliseringen har været en god ting for de danske virksomheders konkurrenceevne, vurderer langt hovedparten af de adspurgte danskere. Sammenlignet med EU25 gennemsnittet er danskerne betydeligt mere positive.

Den positive holdning går igen på tværs af alle uddannelses- og aldersgrupper. Dog er de unge og de højtuddannede mere positive i deres vurderinger.

- ***Uddannelse og forskning skal sikre EU's økonomiske ydeevne***

Danskerne og de øvrige europæere er enige om, at det især er forskning og uddannelse som er de vigtigste indsatsområder, hvis EU's økonomiske udvikling skal sikres. Også en mere effektiv udnyttelse af energi mener mange, er et vigtigt område. Dette skal ses i lyset af, at energiområdet er et af de helt store indsatsområder i EU for tiden.

Den europæiske politiske union

- ***Den politiske union***

Som tidligere nævnt vurderer danskerne generelt medlemskabet af EU som noget positivt, og de er generelt mere positive end EU-gennemsnittet. Derimod er danskerne mere splittede, når det drejer sig om en fælles politisk union, og de er betydeligt mere skeptiske end gennemsnittet i EU.

Det er især de ældre og de kortere uddannede, som er mest skeptiske, mens de unge og de højtuddannede er mere positive.

- **Beslutningskompetence**

Problemstillinger, som bærer præg af at være kollektive, såsom kampen mod terrorisme, forskning og beskyttelse af miljøet bør ifølge danskerne løses i EU-regi. På lokale politikområder såsom sundhedsvæsenet, uddannelsessystemet, skatte- og pensionsspørgsmål bør beslutninger ifølge danskerne tages på nationalt niveau.

- **Europæisk integration**

Danskerne ser velvilligt på yderligere europæisk integration på områder som forsvarspolitik, sikkerhedspolitik og udenrigspolitik. Derimod er de mere skeptiske, når det drejer sig om yderligere geografisk udvidelse af fællesskabet og en europæisk forfatning.

- **Danskernes ønskeliste til EU**

Øverst på danskernes "ønskeliste" til, hvordan EU skal prioritere sine opgaver, står beskyttelse af miljøet, fred og sikkerhed samt bekæmpelse af terrorisme og fattigdom.

- **Danskerne og forfatningstraktaten**

Omkring halvdelen af de adspurgte har svaret, at de går ind for en fælles forfatningstraktat. Når det kommer til vurderingen af en eventuel forfatningstraktats effekter, tegner sig et uklart billede.

Størstedelen vurderer, at EU vil komme til at stå stærkere globalt set og blive mere økonomisk konkurrencedygtig. Omkring halvdelen af de adspurgte mener, at EU ville blive mere demokratisk og mere effektivt, hvis der blev indført en forfatningstraktat. Færre mener, at EU vil blive mere socialt indstillet og mere gennemsigtigt.

- **Forfatningstraktaten og de europæiske institutioner**

Flertallet af danskerne mener, at en europæisk forfatningstraktat er nødvendig for at sikre, at de europæiske institutioner fungerer godt.

- **EU-borgernes rettigheder**

Både danskere og EU-borgere er generelt skeptiske over for, om EU har gavnet EU-borgernes rettigheder. Kun en femtedel af danskerne mener, at EU har haft en gavnlig effekt på dette punkt, mens lidt over en tredjedel af alle EU-borgere mener det samme.

Danskerne og udvidelsen

- **Udvidelsen og de tvivlende danskere**

Udvidelsen har i de senere år været et helt centralt tema i EU. De danske politikere har været fortalere for, at unionen skulle udvides både mod øst og syd. Spørger man befolkningen, er de meget delte. Næsten lige mange er for og imod.

- **Hvem skal inviteres ind i fællesskabet**

Mens danskerne er splittede i spørgsmålet om, hvorvidt EU skal udvides yderligere i fremtiden, er holdningen mere klar, når man spørger, hvem som er velkomne i fællesskabet. Danskerne er positive over for en udvidelse med nordeuropæiske. Hvis man spørger til østeuropæiske lande, er der noget større uenighed, og kun en fjerdedel af danskerne mener, at Tyrkiet skal optages i EU.

- ***Tyrkiet som EU-medlem***

Hvis Tyrkiet skal være medlem af EU i fremtiden, har danskerne en lang række krav, som landet skal opfylde. Mest markante er kravene til overholdelse af menneskerettigheder og forbedring af den økonomiske situation.

Danskernes værdier

- ***Nærheden til EU***

Omkring halvdelen af danskerne mener, at deres stemme tæller i EU, og at de ved, hvordan EU fungerer. Derimod er det kun en fjerdedel, der føler sig engageret i europæiske anliggender.

- ***Danskernes holdninger***

I undersøgelsen bliver danskerne stillet en række spørgsmål om deres holdning til forskellige politiske spørgsmål.

Ni ud af ti danskere mener, at miljøet skal beskyttes på trods selvom det er på bekostning af økonomisk vækst. Ligeledes er en stor del også enige i, at voldsforbrydere burde straffes hårdere end tilfældet er i dag. Også mere en halvdelen af danskerne mener, at staten blander sig for meget i vores liv.

- ***Fred, demokrati og menneskerettigheder***

Danskerne prioriterer fred, demokrati og menneskerettigheder som de vigtigste værdier. Derimod er religion, solidaritet og respekt for andre kulturer nederst på danskernes prioriteringsliste.

- ***EU og danskernes værdier***

Danskernes top 3 over værdier, som repræsenterer EU bedst, stemmer meget fint overens med, hvilke værdier danskerne generelt prioriterer højest: Menneskerettigheder, demokrati og fred.

I vurderingen af om deres holdninger og værdier stemmer overens med de øvrige EU-landes holdninger, er danskerne delte. Men kun en lille del mener, at de ligger meget langt eller meget tæt på hinanden.

Kapitel 1 Danskernes tilfredshed og forventninger

Danskernes holdning til EU og den fremtidige europæiske integration hænger naturligt sammen med danskernes generelle tilfredshed med tilværelsen og den økonomiske situation i landet. For at få en bedre forståelse af disse fænomener, beskrives i dette kapitel danskernes generelle tilfredshed med tilværelsen, deres personlige forventninger og deres tillid til forskellige institutioner.

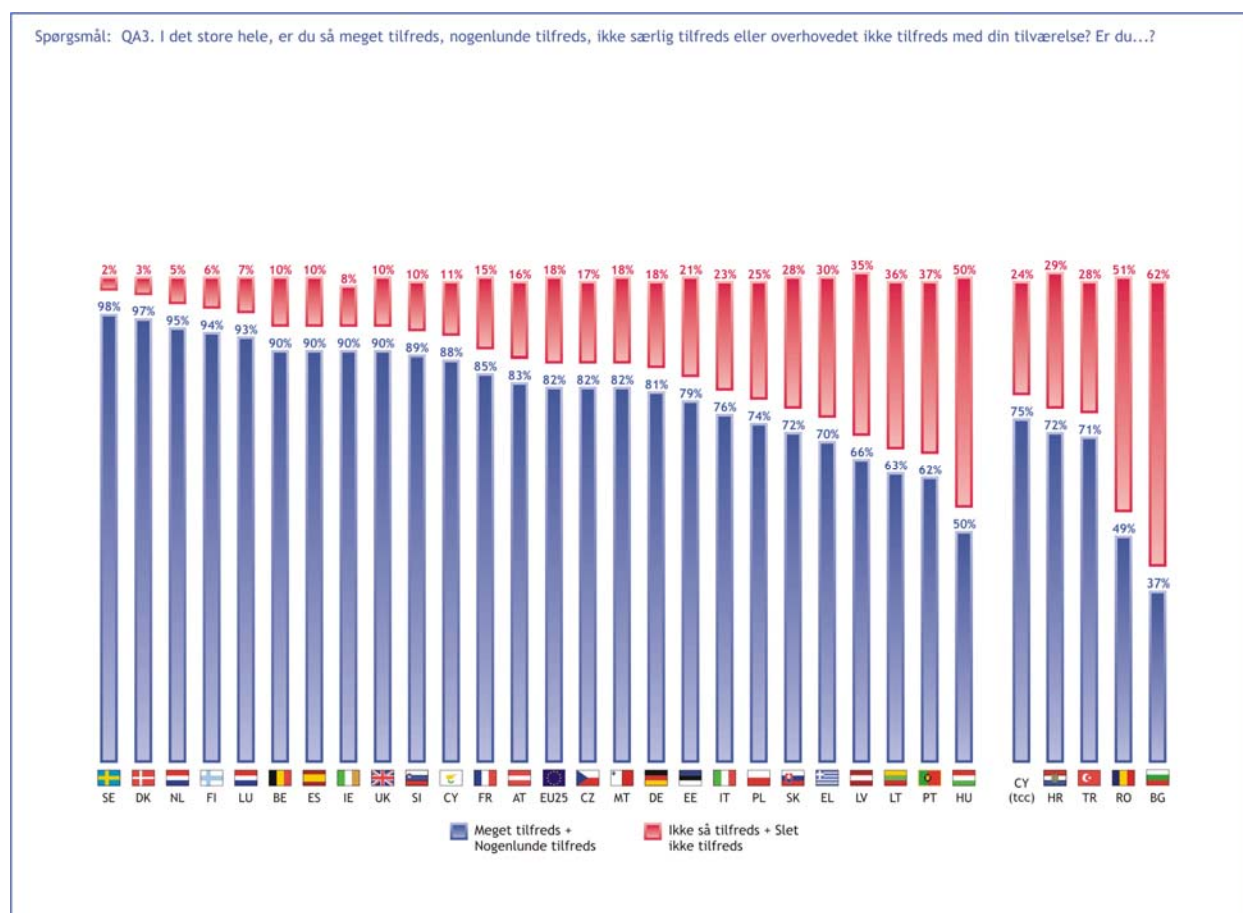
Tilfredse danskere

Arbejdsløsheden er historisk lav i Danmark, og der er fortsat meget høj forbrugertillid. Dette sætter sit tydelige præg på tilfredsheden i den danske befolkning.

Selvom danskerne er generelt tilfredse med tilværelsen, er de blevet overhalet af Sverige, og er derfor ikke længere Europas mest tilfredse befolkning. Tilfredsheden er dog uændret siden sidste år. Hele 97 % af danskerne er nogenlunde/meget tilfredse. Danskerne har ligget blandt de mest tilfredse borgere i de seneste mange års Eurobarometer målinger.

Den høje tilfredshed ses i alle aldersgrupper, uddannelsesgrupper og på tværs af køn og politisk orientering. Blandt arbejdsløse, hjemmegående og i enkelpersonshusstande kan der dog spores en relativt lavere tilfredshed.

Figur 1.1 (QA3) Tilfredshed med tilværelsen



På trods af forskelle i sociale strukturer og konjunkturer er tilfredsheden generelt høj i det meste af EU25. Gennemsnitligt erklærer 82 % af indbyggerne sig nogenlunde/meget tilfredse i det store hele. Tilfredsheden er dog bekymrende lav i Ungarn samt i de kommende EU-lande Rumænien og Bulgarien.

Vurderingen af den økonomiske situation

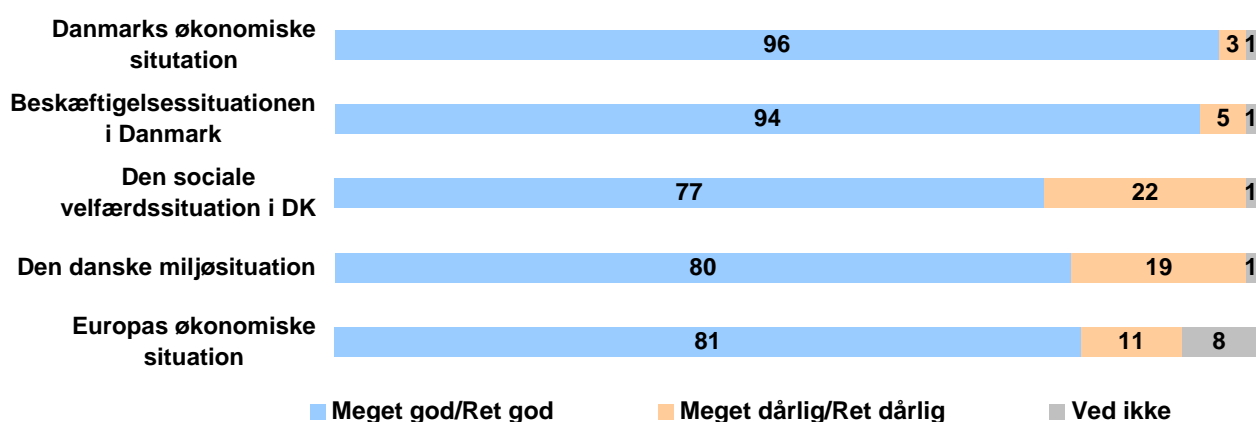
Danskernes fortsatte tilfredshed med tilværelsen træder tydeligt igennem, når de skal vurdere landets situation på en række økonomiske parametre.

Både den økonomiske situation og beskæftigelsessituationen bliver vurderet særdeles positivt. Vurderingerne på disse to områder er stabile i forhold til en måling foretaget i foråret 2006. Velfærdssituationen vurderes en smule dårligere end tidligere, hvor 81 % mente, at den sociale velfærd var meget god/ret god, mod 77 % i den aktuelle måling.

Det er dog ikke alle europæiske landes borgere, som oplever den økonomiske situation som god. I EU25 er der i gennemsnit kun 46 %, som vurderer, at deres lands situation er meget god/ret god. Dette skal ses i forhold til, at mere end dobbelt så stor en andel af danskere vurderer det samme.

Figur 1.2 (QA51) Hvordan ville du bedømme den nuværende situation inden for de følgende områder?

Angivet i procent



Danskerne vurderer Europas økonomiske situation som overvejende god (81 %) og bedre end tidligere på året, hvor 74 % vurderede den økonomiske situation i Europa til at være god. Gennemsnitligt vurderer kun 58 % i EU25, at økonomien er god. Dette er dog en større andel end i foråret, hvor kun 53 % mente det samme.

Det er bemærkelsesværdigt at kun 27 % af EU25 borgerne vurderer, at den sociale velfærdssituation er god, mens det samme gælder hele 77 % af danskerne.

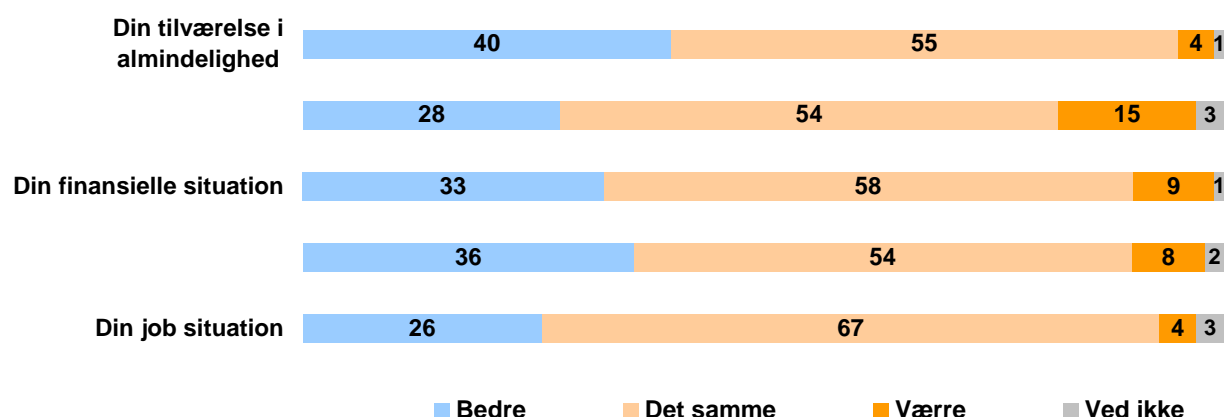
Store forventninger til 2007

Som beskrevet ovenfor er danskerne stort set tilfredse med tilværelsen og den økonomiske situation i Danmark. Optimismen i forhold til det kommende år er da også stor. På tværs af spørgsmålene, som er vist i Figur 1.3, er der kun ganske små andele, som forventer, at næste år bliver et dårligere år end det nuværende.

Landets økonomi har det bedre end nogensinde, og ledigheden er lav. På trods af dette og megen tale om økonomisk overophedning er danskernes tiltro til landets økonomi stor og uændret i forhold til i foråret 2006. Kun 15 % tror, at økonomien bliver dårligere i det kommende år.

Figur 1.3 (QA4) Forventninger til næste 12 måneder

Angivet i procent



På tværs af EU25 har europæerne generelt tiltro til, at det næste år bliver lige så godt eller bedre end det indeværende. Dog er den gennemsnitlige optimisme i EU25 væsentligt mindre end den gennemsnitlige optimisme i Danmark.

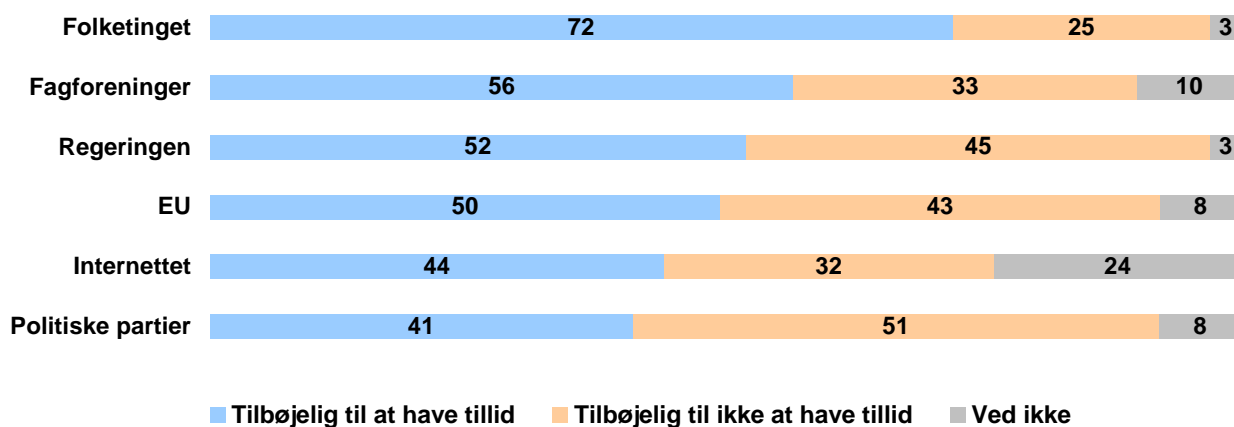
Tillid i Danmark

I dette afsnit belyses danskernes tillid til forskellige danske og internationale institutioner.

Tilliden til de politiske partier er begrænset og faldet betydeligt siden foråret 2006, hvor 49 % var tilbøjelige til at have tillid mod 41 % i denne undersøgelse. Tilliden til de andre politiske institutioner i Danmark er også faldet i forhold til i foråret, dog i mindre grad.

Figur 1.4 (QA6) Fortæl mig venligst for hver af de følgende institutioner, om du er tilbøjelig til at have tillid eller tilbøjelig til ikke at have tillid til den

Angivet i procent



Det er bemærkelsesværdigt, at europæerne generelt nærer en vis mistillid til de politiske partier. Kun 17 % af europæerne nærer tillid til politiske partier. Selvom danskerne er dem i EU25, som udviser størst tillid, er det mindre end halvdelen, som føler, at de kan stole på partierne.

Tilliden er generelt højest hos personer med en længerevarende uddannelse mens personer med kortere uddannelse er tilbøjelige til at være mindre tillidsfulde. Dette gælder på tværs af alle institutionerne nævnt i figuren ovenfor.

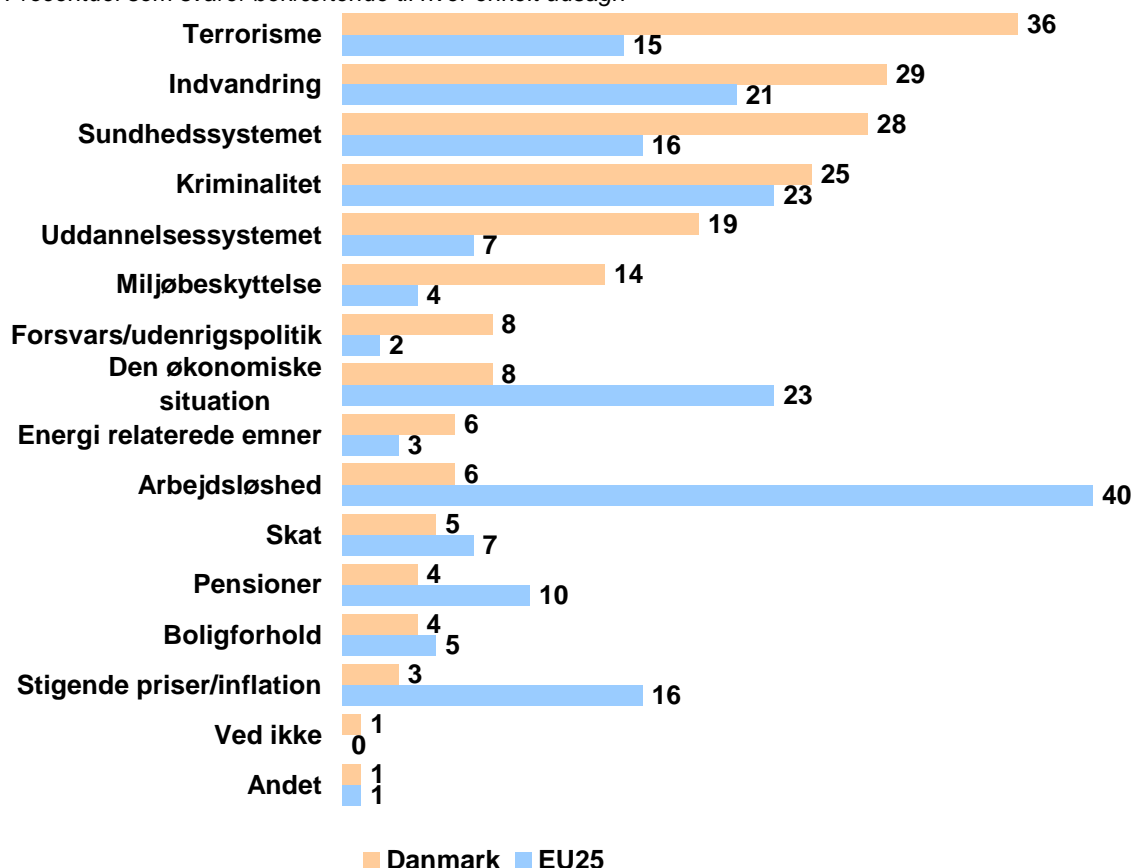
Terror: Nu den vigtigste problemstilling for danskerne

Ifølge danskerne er de vigtigste problemstillinger, som landet står overfor, terrorisme, kriminalitet og forbedringer af sundhedssystemet.

Sammenlignet med undersøgelser fra foråret 2005 og foråret 2006 har danskernes prioriteringer ændret sig betydeligt. Kriminalitet rangerer ikke længere højest på danskernes liste over de største problemer. Derimod er terrorisme flyttet fra en andenplads med 28 % til toppen af listen med 36 %. Modsat er det gået for kriminalitet, som er faldet fra en førsteplads i foråret 2006, hvor 34 % prioriterede emnet, til en aktuel fjerdeplads med 25 %.

Figur 1.5 (QA23) Hvad mener du, er de to vigtigste problemstillinger, Danmark står overfor nu?

Procentdel som svarer bekræftende til hver enkelt udsagn



I lyset af den historisk høje beskæftigelse er arbejdsløsheden ikke et område, som danskerne naturligt ser som et af de vigtigste problemfelter. Den gennemsnitlige EU25 borger rangerer arbejdsløsheden på en suveræn førsteplads over problemer, som den pågældendes land står over for.

Den økonomiske situation og inflationen er ikke noget, som danskerne prioriterer som de største problemer, landet står overfor. Dette skal ses i lyset af den meget positive vurdering af landets økonomiske situation og de optimistiske fremtidsudsigter. Derimod står økonomiske problemer og inflation højt på listen over problemstillinger hos den gennemsnitlige EU25 borger.

Kapitel 2: Effekten af det danske medlemskab

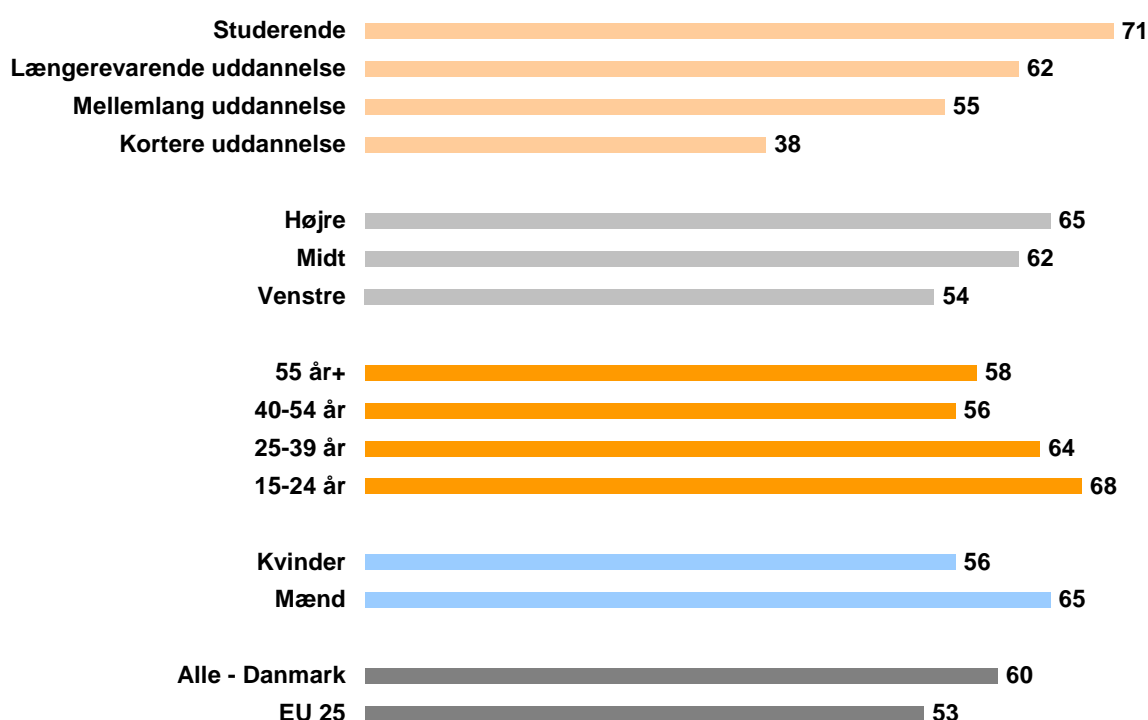
I dette kapitel afdækkes danskernes opfattelse af, hvilken effekt medlemskabet af EU har haft for landet både generelt og på en række mere specifikke parametre.

Medlemskab af EU

Dansk medlemskab af EU opfattes fortsat som en god ting blandt de fleste danskere, idet 60 % svarer, at medlemskab i almindelighed er en "god ting". Opbakningen er dog faldet lidt siden foråret 2006, hvor hele 65 % svarede positivt på samme spørgsmål. Danskerne hører imidlertid fortsat til blandt de mest positive EU-borgere.

Figur 2.1 (QA7) I al almindelighed mener du så, at Danmarks medlemskab er en god ting?

Procent der mener, at Danmarks medlemskab er en "god ting"



Af Figur 2.1 herover fremgår det, at studerende og personer med en længerevarende uddannelse er de mest positive. På tværs af aldersgrupper der en større andel af unge, som vurderer EU-medlemskab som en god ting, mens færre ældre mener det samme. Også køn har betydning for vurderingen af medlemskabet. 65 % af mændene ser det som en god ting mod 56 % af kvinderne.

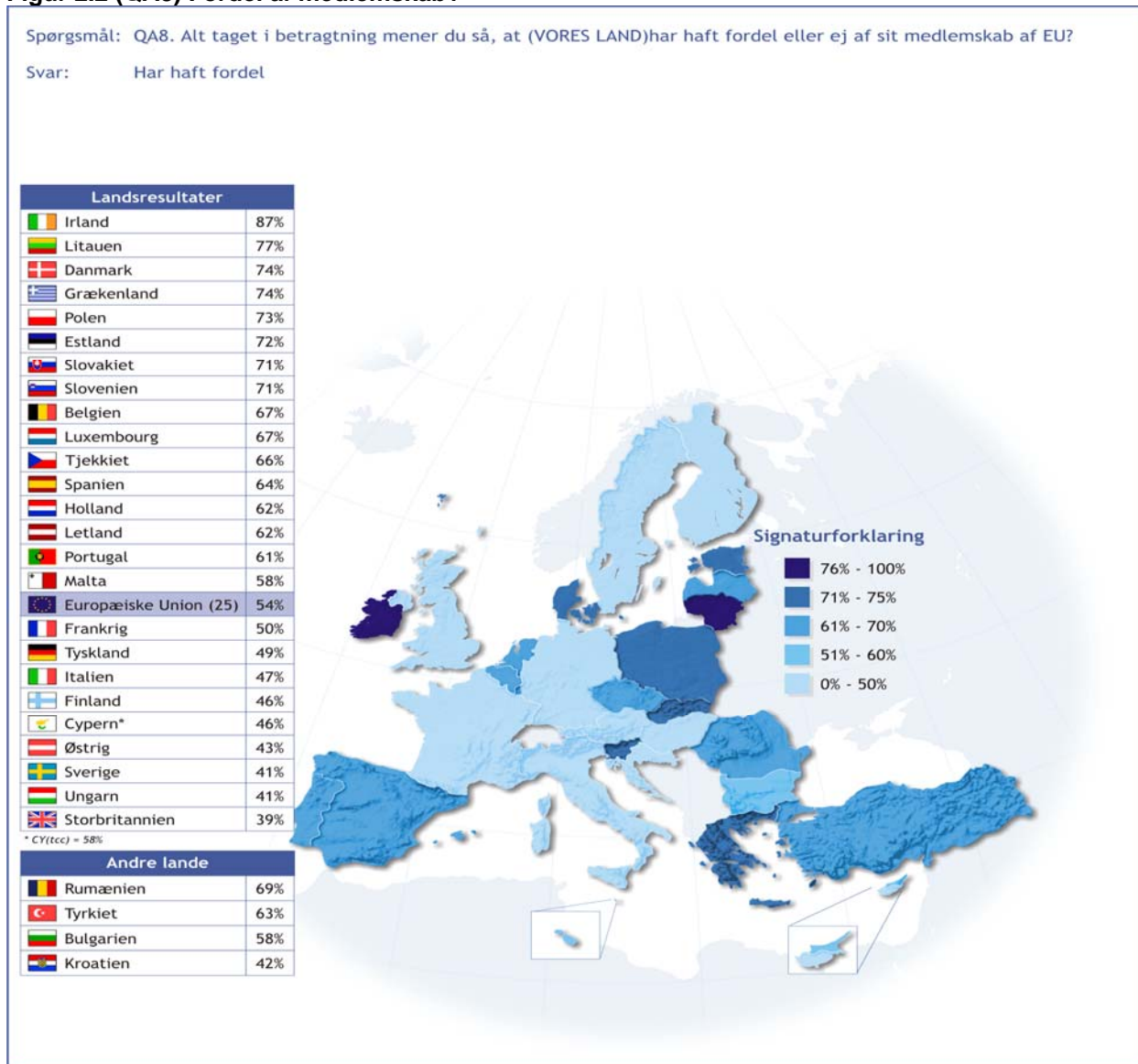
Danmarks udbytte af medlemskabet

Forrige afsnit viste, at danskerne generelt synes, at medlemskabet af EU er en 'god ting'. I dette afsnit undersøges, hvorvidt danskerne mener, at Danmark har haft fordel af medlemskabet.

I dette spørgsmål ligger Danmark på en tredjeplads i EU25. Hele 74 % mener, at Danmark har draget fordel af medlemskabet. Dette er stort uændret i forhold til undersøgelser foretaget gennem de seneste to år.

Set i forhold til EU25 mener danskerne i langt højere grad end gennemsnittet, at medlemskabet er en fordel for deres land.

Figur 2.2 (QA8) Fordel af medlemskab?



Medlemskab, økonomi & beskæftigelse

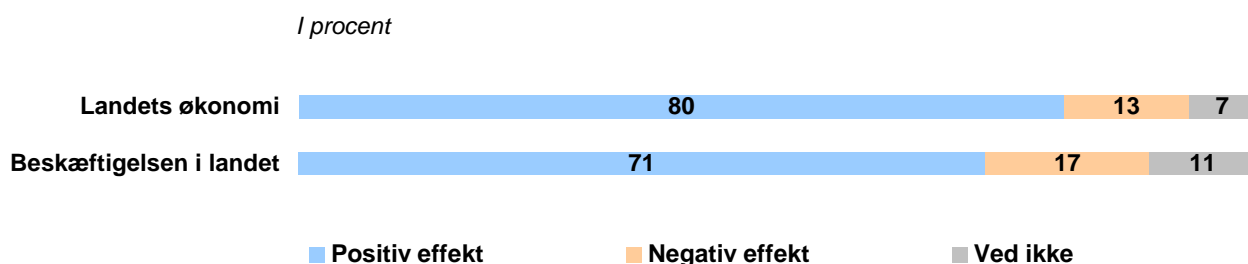
Som tidligere nævnt vurderer danskerne generelt, at medlemskabet af EU er en god ting. Når det handler om mere specifikke økonomiske fordele, mener endnu flere af danskerne, at medlemskabet har været til fordel for Danmark, hvilket fremgår af Figur 2.3.

På tværs af køn, alders- og uddannelsesgrupper er der enighed om, at EU-medlemskabet har haft en positiv effekt på landets økonomi.

Danskerne er også af den opfattelse, at EU-medlemskab er til fordel for beskæftigelsen i Danmark. Hvad angår effekten på beskæftigelsen er mænd (75 %) mere positive end kvinder (68 %).

Den positive opfattelse af den økonomiske effekt af EU-medlemskabet overskygges tilsyneladende ikke af, at Danmark er nettobidragyder til EU-budgettet; tværtimod synes danskerne at vurdere medlemskabets konsekvenser i bred forstand.

Figur 2.3 (Q9A) Er det en fordel eller en ulempe for Danmark at tilhøre EU i forhold til følgende punkter?



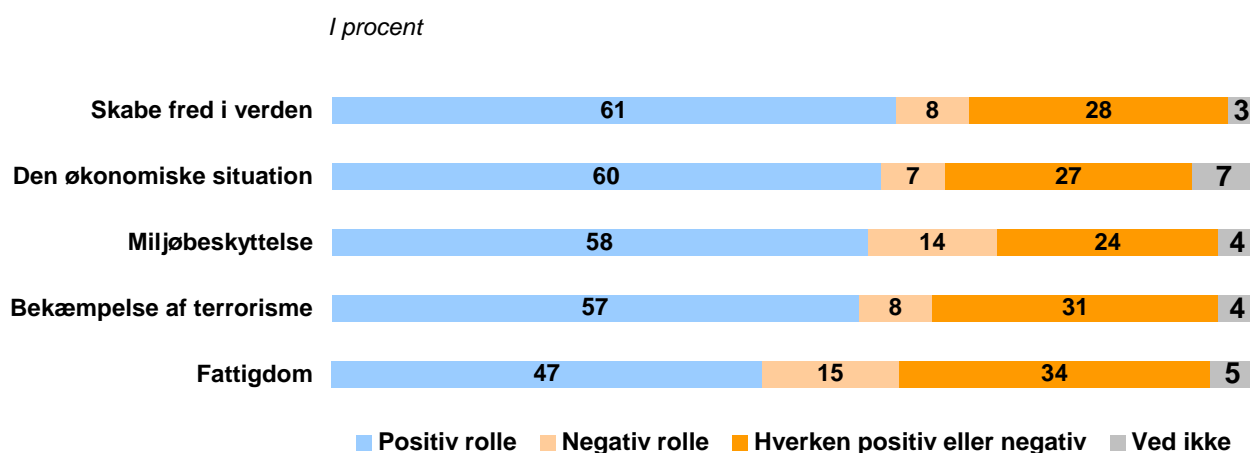
EU's rolle i Danmark

EU opfattes generelt positivt af danskerne. Dette gælder også EU's rolle på hvert af de områder, som er beskrevet i Figur 2.4.

Danskerne vurderer, at EU spiller sin mest positive rolle i forhold til at skabe fred i verden. Hele 61 % af danskerne mener, at EU spiller en positiv rolle, mens kun 8 % mener, at EU har en negativ rolle i dette spørgsmål. Denne positive stemning skal muligvis ses i lyset af, at EU i de senere år har fået et mere tydeligt ansigt udadtil og i flere situationer har fungeret som en selvstændig international aktør.

Dagene, hvor danskerne voterer over, hvorvidt EU har en positiv eller negativ rolle i forhold til beskyttelse af miljøet, synes at være ovre. 58 % mener, at EU spiller en positiv rolle, mens kun 14 % mener, at EU spiller en negativ rolle i forhold til at beskytte miljøet. Holdningen er markant mere positiv end i Eurobarometerundersøgelsen fra foråret 2006, hvor kun 39 % så EU's rolle på miljøområdet som positiv, mens 40 % opfattede den som negativ.

Figur 2.4 (QA29b) Mener du for hvert af følgende områder i Danmark, at EU spiller en positiv, en negativ eller hverken en positiv eller negativ rolle?



Selvom hovedparten af danskerne, 57 %, mener, at EU spiller en positiv rolle i forhold til bekæmpelse af terrorisme, er det et væsentligt fald i forhold til tidligere på året, hvor hele 71 % svarede det samme.

Danskerne er mere splittede i spørgsmålet om EU's rolle i forbindelse med bekæmpelse af fattigdom.

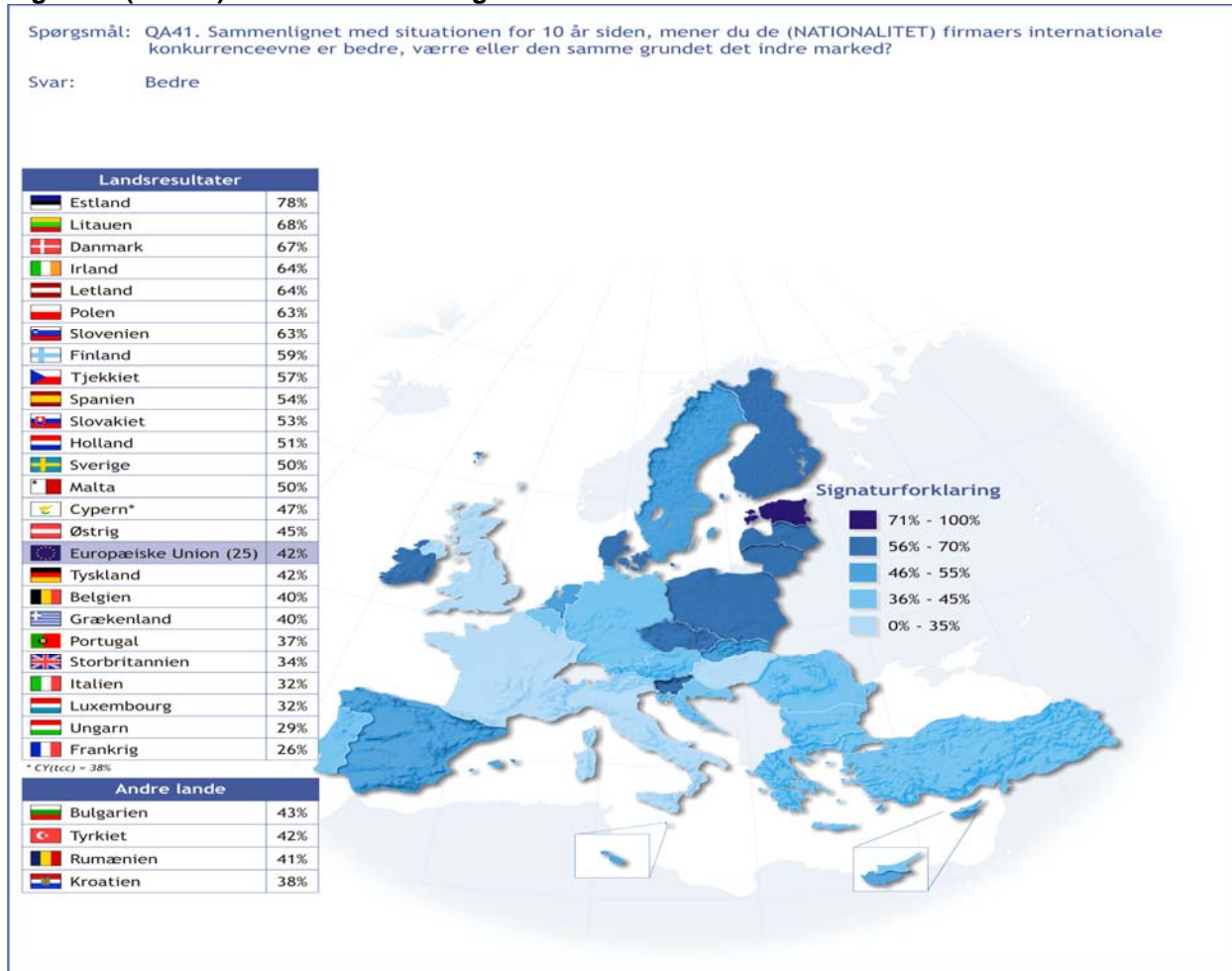
Det Indre Marked, konkurrenceevnen og økonomien

Et klart flertal af danskerne mener, at det Indre Marked har haft en positiv effekt på konkurrencen på det europæiske marked. Hele 78 % mener, at det har haft en meget/ret positiv effekt.

Vurderingen af, om danske virksomheders internationale konkurrenceevne er blevet bedre eller værre i løbet af de sidste 10 år som følge af det Indre Marked, er klar. Hele 67 % mener, at danske virksomheders konkurrenceevne er bedre end tidligere.

På tværs af de forskellige demografiske grupper i samfundet er der nogenlunde enighed om, at den danske konkurrenceevne er forbedret. Dog er mænd, 72 %, lidt mere positive i deres vurdering end kvinder, 63 %.

Figur 2.5 (QA41a) Det Indre Marked og de danske virksomheders konkurrenceevne



Sammenlignet med EU25 er danskernes positive syn på det Indre Markeds effekt på konkurrenceevnen helt i top og kun overgået af Estland og Litauen.

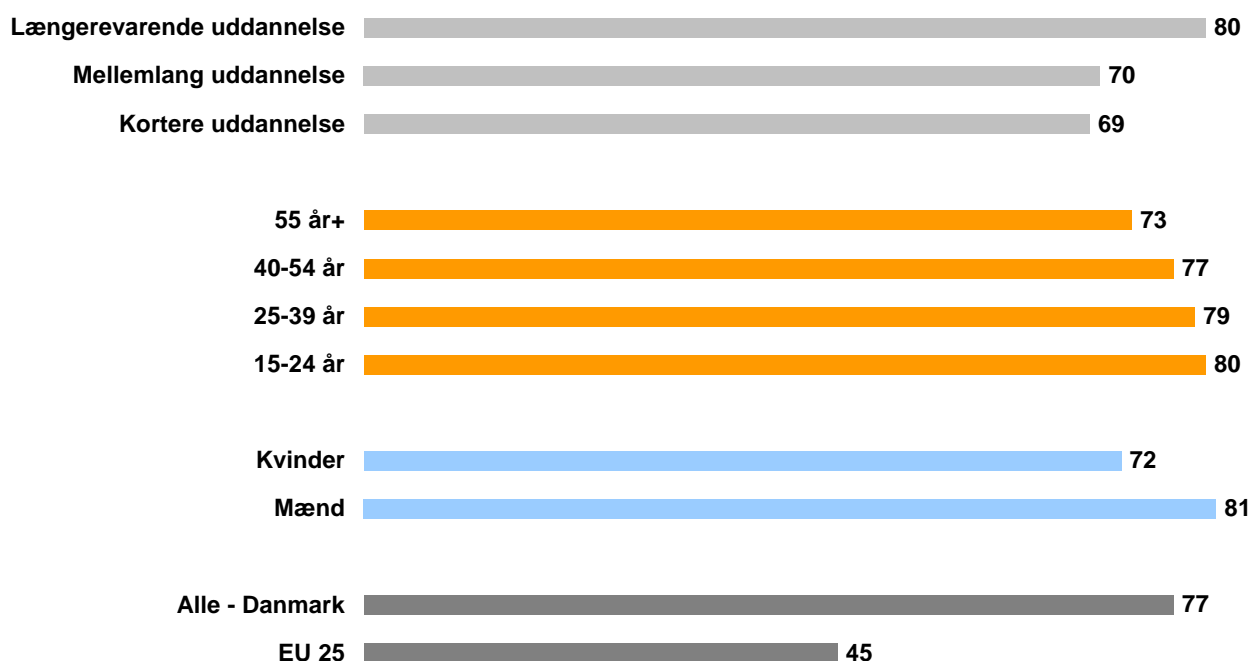
Danskernes syn på globaliseringen

Som beskrevet oven for ser danskerne positivt på det Indre Markeds effekt på danske virksomheders konkurrenceevne. Det samme gælder globaliseringen, som hele 77 % af danskerne ser som en god mulighed for danske virksomheder.

Denne holdning går igen på tværs af demografiske grupper. Dog er der enkelte forskelle: Mænd er mere positive end kvinder, personer med længerevarende uddannelse er mere positive end personer med en kortere uddannelse, og unge er mere positive end ældre.

Figur 2.6 (QA43) Forbedrer globaliseringen danske virksomheders konkurrenceevne?

Procent der mener, at Globaliseringen er en god mulighed for danske virksomheder, fordi der bliver åbnet nye markeder.

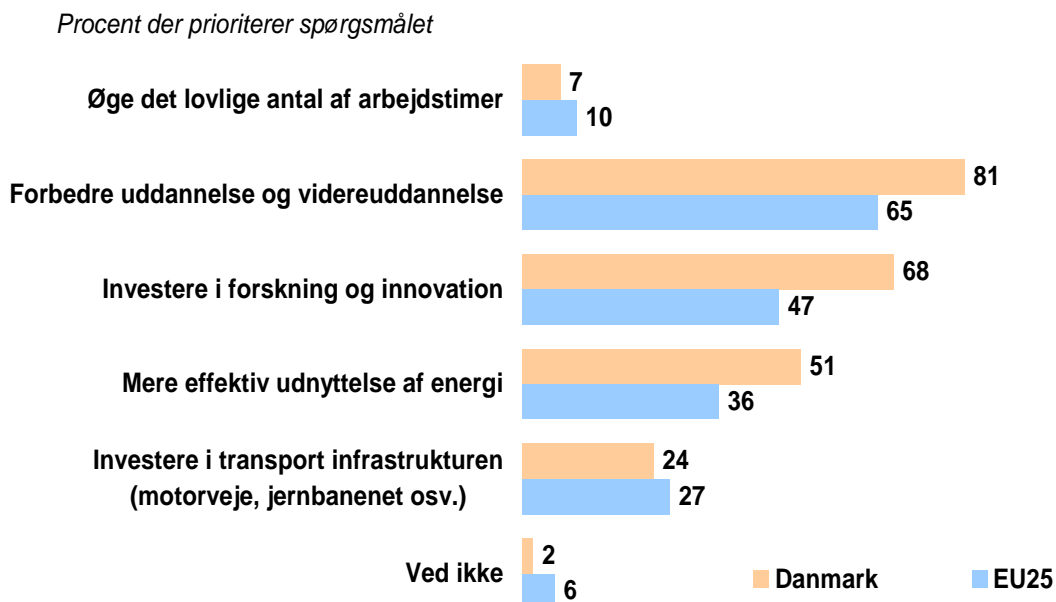


Set i forhold til resten af EU25 er danskerne langt mere tilbøjelige til at betragte globaliseringen som noget, der skaber muligheder for de danske virksomheder. Andelen af danskere, som erklærer sig enige, er mere end 15 procentpoint større end i det land, som har den næsthøjeste score (Sverige 59 %).

Uddannelse og forskning sikrer EU's økonomiske ydeevne

Af Figur 2.7 fremgår det, at både danskerne og resten af EU25 mener, at uddannelse, forskning og udvikling er altafgørende for at forbedre Europas økonomiske ydeevne. Resultatet indikerer, at EU's borgere mener, at EU skal investere i innovation og uddannelse for at forbedre den økonomiske situation.

Figur 2.7 (QA46) Hvilke af de følgende udsagn ville du prioritere for at forbedre Europas økonomiske ydeevne (maksimalt 3 svar)?



Set i forhold til, at Energiområdet er et af EU's store indsatsområder for tiden, er det positivt, at halvdelen af danskerne prioriterer spørgsmålet som vigtigt. Dog er det på EU plan kun en tredjedel af alle EU-borgere, som prioriterer spørgsmålet som vigtigt for den økonomiske ydeevne.

Kapitel 3: Den europæiske politiske union

Forrige kapitel belyste danskernes opfattelse af, om medlemskabet af EU har været en fordel for Danmark på en række områder. Dette kapitel omhandler primært den politiske del af den europæiske integration og afdækker blandt andet danskernes villighed til yderligere afgivelse af beslutningskompetence.

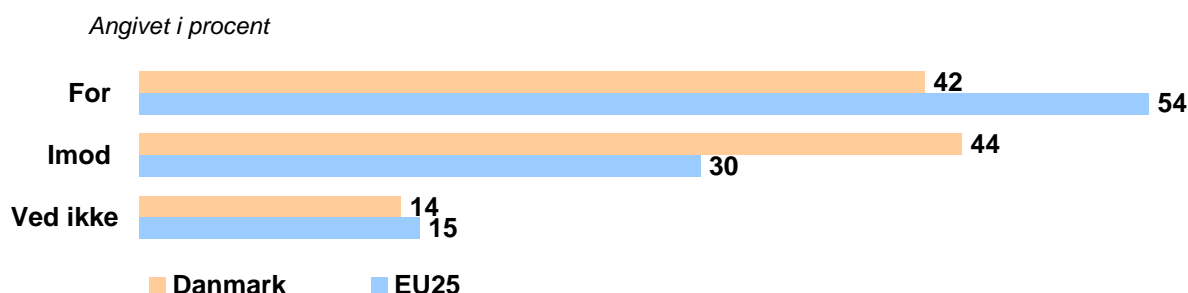
Uenighed om den politiske union

De foregående afsnit har vist, at danskerne overvejende synes, at EU er en 'god ting', og at medlemskabet har bidraget positivt til blandt andet de økonomiske forhold i landet, beskæftigelsen og miljøbeskyttelse.

Men Figur 3.1 giver et lidt anderledes billede af den danske opbakning til EU. I spørgsmålet om, hvorvidt man er for eller imod en europæisk politisk union, er danskerne langt mere delte. Kun 42 % af danskere er for udviklingen af en europæisk union, mens 44 % er imod..

Sammenlignet med EU25-gennemsnittet er danskerne mindre indstillede på en politisk union.

Figur 3.1 (QA11) Er du personligt for eller imod udviklingen af en europæisk politisk union?



Blandt de helt unge, 15-24 årige, støtter 54 % op om en europæisk union, mens opslutningen noget lavere, 36 %, blandt de ældre, over 55 år.

Der ses også en uddannelsesmæssig sammenhæng. Personer med en længerevarende uddannelse er mere positive end personer med en kort uddannelse, men de studerende er de mest positive i forhold til udviklingen af en europæisk politisk union.

National eller EU beslutningskompetence?

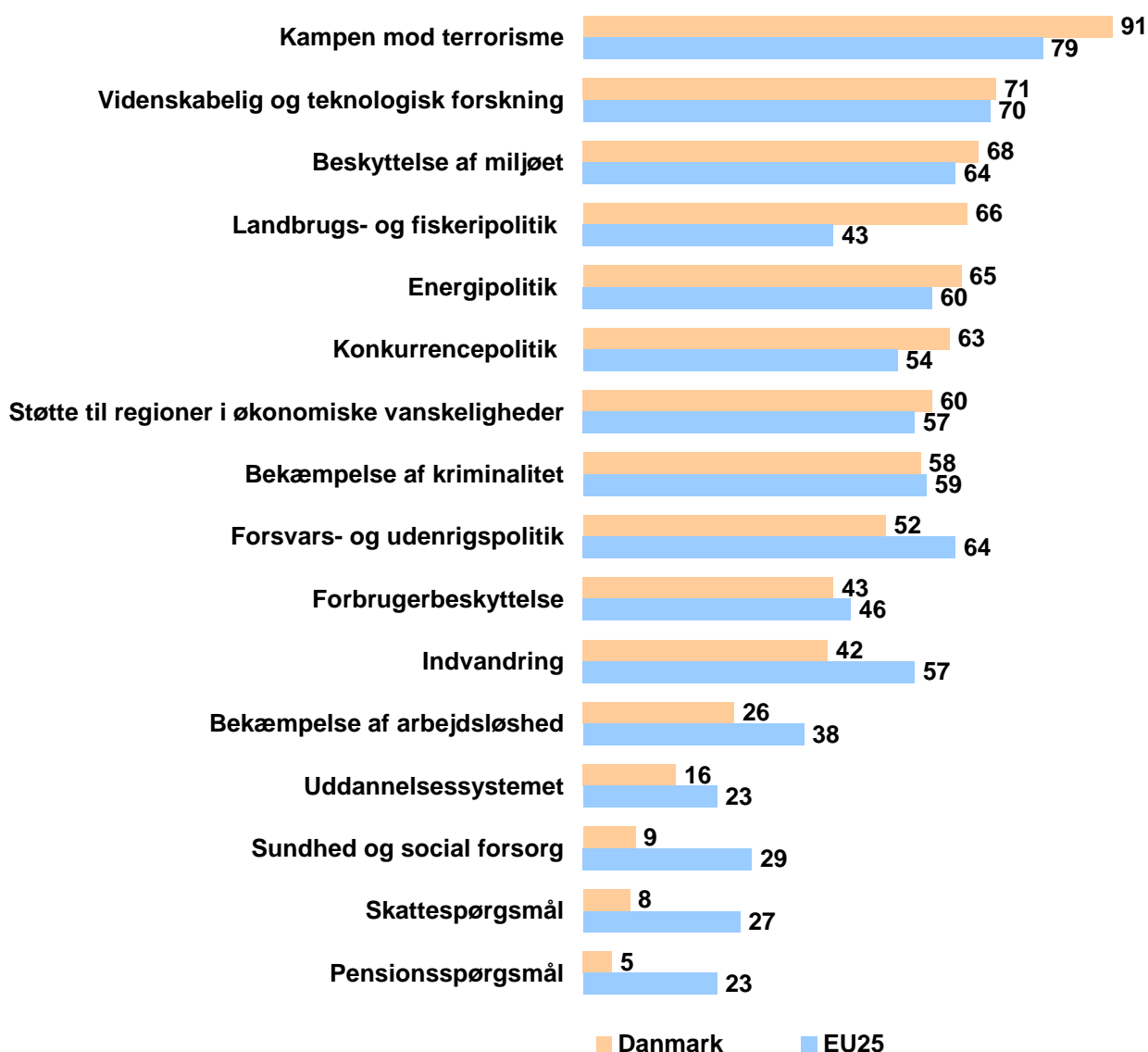
Hvor går grænsen mellem, hvad som er europæiske og nationale anliggender?

Problemstillinger, der bærer præg af at være af kollektive, såsom kampen mod terrorisme, forskning, beskyttelse af miljøet, bør ifølge danskerne løses i EU-regi. Mere lokale politikområder såsom uddannelsessystemet, sundhedsområdet, skatte- og pensionsspørgsmål bør ifølge danskerne løses på nationalt niveau.

Interessant nok er danskerne generelt mere villige end øvrige europæere til at give EU kompetence til at træffe beslutninger om centrale emner som terrorisme, forskning, miljø, landbrugspolitik, energipolitik, konkurrencepolitik og regionalpolitik. Derimod er forsvar og indvandring eksempler på områder, hvor danskerne foretrækker, at beslutningskompetencen forbliver national.

Figur 3.2 (QA24) Mener du, at beslutninger om hvert af de følgende områder burde blive truffet af den danske regering eller i fællesskab inden for EU?

Procent som svarer, at opgaven bør løses i fællesskab inden for EU



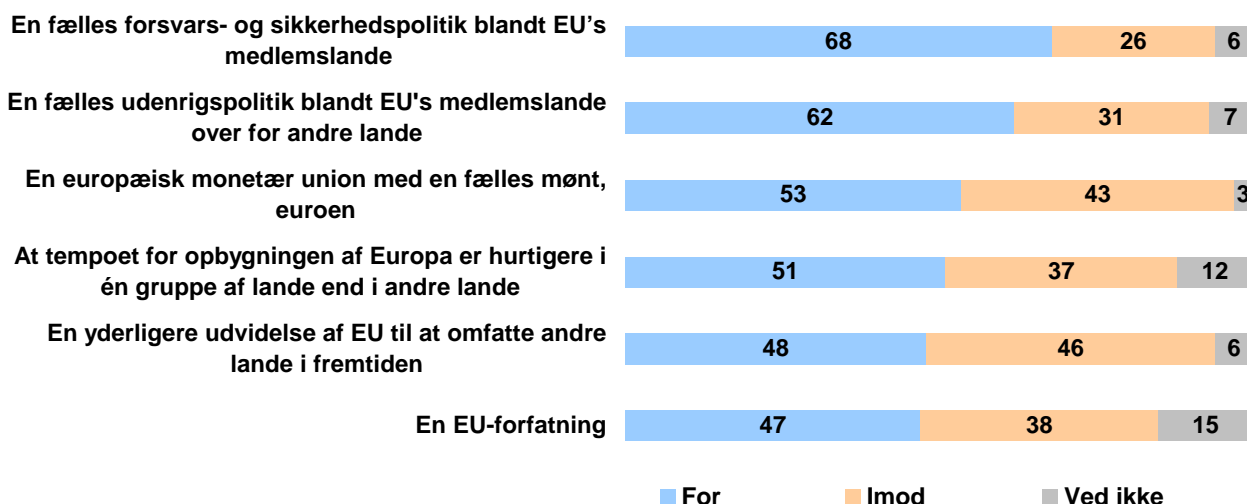
Europæisk integration

I det følgende belyses grænsen for den danske velvilje over for yderligere europæisk samarbejde.

Som det fremgår af figuren herunder, er danskerne overvejende positivt indstillede over for ideen om en fælles sikkerhedspolitik og udenrigspolitik i EU, idet henholdsvis 68 % og 62 % er for en fælles politik på området.

Figur 3.3 (Q25A) Fortæl mig venligst for hvert udsagn, om du er for eller imod.

I procent



Mere end halvdelen af danskere, 53 %, synes, at det er en god idé med en fælles mønt.

Der ses en kønsbetinget sammenhæng, idet mænd, 61 %, er mere positive end kvinder, 46 %. Der er også forskelle på tværs af alder og uddannelse. De yngste er de mest skeptiske med en opbakning på 48 %, mens de resterende aldersgrupper ligger mellem 53 og 56 %. Sammenlignet med mange af de øvrige spørgsmål om EU-samarbejde er dette overraskende, da de unge typisk er de mest positive. Blandt de kortuddannede støtter 43 % en fælles mønt, mens det tilsvarende gælder 56 % af de længere uddannede. De studerende er de mest positive, idet 59 % støtter en fælles europæisk mønt.

Politisk orientering¹ betyder også noget for holdningen til en fælles mønt. Blandt de venstreorienterede er 49 % for og blandt de højreorienterede 63 %.

I EU25 er gennemsnitligt 60 % af landenes borgere for en fælles mønt, hvilket er mere end blandt danskerne.

¹ Politisk orientering er i hele denne rapport defineret som respondenternes selvplacering på en 'højre-venstreskala'. Skalaen går fra 1 til 10, hvor 1 er det mest venstreorienterede og 10 det mest højreorienterede. Respondenter, som har placeret sig mellem 1-4, bliver her omtalt som venstreorienterede, 5-6 som midten og 7-10 som højreorienterede.

Danskernes ønskeliste til EU

Miljøbeskyttelse står øverst på danskernes dagsorden over opgaver, som EU burde prioritere.

På listen følger dernæst bekæmpelse af fattigdom og social udstødelse, fred og bekæmpelse af terrorisme. Danskerne mener også, at EU skal komme tættere på de europæiske borgere.

Mens bekæmpelse af terrorisme er gået frem på listen siden foråret 2006, er bekæmpelse af kriminalitet faldet længere ned på listen.

Det bemærkes, at sammenhængen mellem svarene i Figur 3.2 (om kompetencefordelingen) og "ønskelisten" i Figur 3.4 på nogle punkter er vanskelig at tyde. Således står kampen mod fattigdom og social udstødelse højt på "ønskelisten" til EU, mens det omvendt kun er få danskere, der ønsker, at EU skal have kompetence på områder som pension, skat, sundhed eller social omsorg.

Figur 3.4 (QA26) Fortæl mig venligst, hvilke 3 opgaver EU efter din mening burde prioritere løsningen af

Procent som svarer at opgaven burde løses i fælleskab inden for EU



På tværs af demografiske grupper er der kun mindre forskelle på, hvilke problemer man mener, EU bør prioritere en løsning af. Dog er holdningen til, hvorvidt EU bør prioritere en løsning af miljøproblemer, betinget af ens politiske orientering. Blandt de venstreorienterede mener 54 %, at EU bør prioritere miljøbeskyttelse, mens det tilsvarende gælder 30 % af de højreorienterede.

Danskerne er mere tilbøjelige til at mene, at EU bør prioritere løsninger på miljøområdet, end den gennemsnitlige EU-borger. Mens 45 % af danskerne mener, at EU bør prioritere miljøområdet, gælder det tilsvarende for gennemsnitligt 22 % af EU25-borgerne.

Ligesom i foråret 2006 prioriterer EU25 bekæmpelse af fattigdom og arbejdsløshed højest blandt de opgaver, som EU bør finde løsninger på.

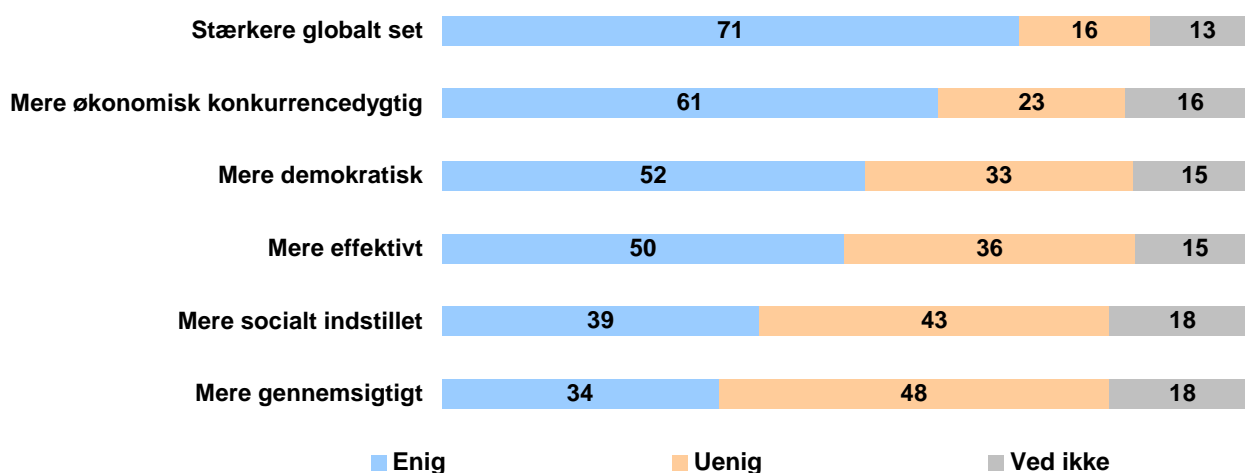
Danskerne og forfatningstraktaten

Spørgsmålet om, hvorvidt EU bør have en fælles forfatningstraktat, har været et stridsspørgsmål i den danske befolkning igennem flere år. I denne undersøgelse har 51 % af danskerne svaret, at de er for forfatningstraktaten, mens 35 % er imod. De resterende 14 % har endnu ikke taget stilling. Dette er meget lig fordelingen i EU25, hvor 51 % er for og 28 % i mod. Således er der betydeligt flere, som er for en fælles forfatningstraktat, end imod, både i Danmark og EU25. Dog har en stor andel endnu ikke taget stilling.

På nogle punkter er danskerne store tilhængere af og har et positivt syn på unionen og medlemskabet. Når det gælder andre spørgsmål, såsom en fælles politisk union, tager danskerne flere forbehold. Set i det lys er det en smule overraskende, at et flertal af danskerne er for en fælles europæisk forfatningstraktat.

Figur 3.5 (QA36) Hvis alle medlemslandene siger ja til traktaten om oprettelse af en europæisk forfatningstraktat, vil det gøre EU...

Angivet i procent



Vurderingen af forfatningstraktatens effekter varierer alt efter, hvilket område man spørger til. Hovedparten (henholdsvis 71 % og 61 %) af danskerne er enige i, at EU kommer til at stå stærkere internationalt og bliver mere konkurrencedygtigt. Danskerne forventer således, at EU kommer til at stå som en stærkere enhed ud ad til.

Danskerne er mere delte, når det drejer sig om processerne internt i EU, såsom demokrati og effektivitet. Henholdsvis 52 % og 50 % af danskerne mener, at EU bliver mere demokratisk og effektivt med en ny forfatningstraktat.

Danskerne er tilbøjelige til at være uenige i, at EU bliver mere socialt indstillet og gennemsigtigt.

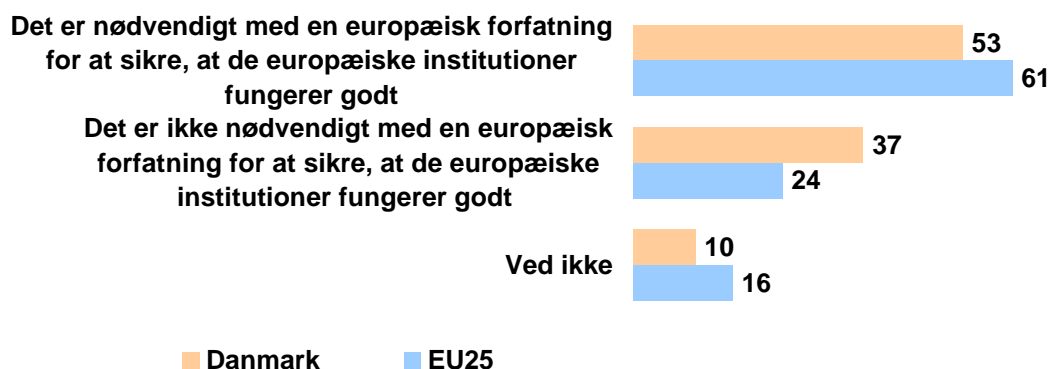
Danskerne og den gennemsnitlige EU-borger er nogenlunde på linje, når det gælder holdningen til forfatningstraktatens effekt på konkurrencedygtighed og global styrke. I de øvrige spørgsmål er danskerne mere skeptiske end gennemsnittet i EU25.

Forfatningstraktaten og de europæiske institutioner

Flertallet af både danskere og europæere er enige om, at en fælles europæisk forfatningstraktat vil sikre de europæiske institutioner. 53 % af danskerne mener, at det er nødvendigt med en europæisk forfatningstraktat for at sikre, at de europæiske institutioner kommer til at fungere godt. I EU25 mener hele 61 % at det er nødvendigt med en forfatningstraktat.

Figur 3.6 (Q38A) Forfatningstraktaten og institutionerne

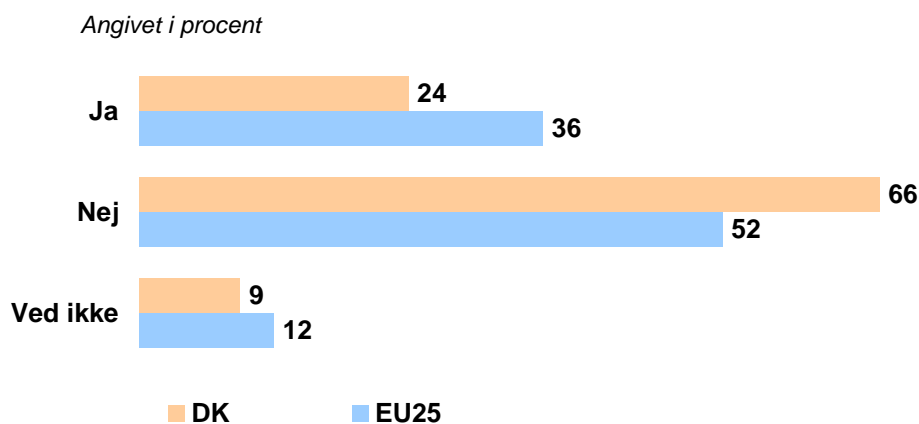
Angivet i procent



EU-borgernes rettigheder

Kun 24 % af danskerne mener at de har draget fordel af EU's indsats i forhold til at sikre bedre rettigheder for EU-borgere. I EU25 mener 36 % at EU har bidraget til at forbedre rettighederne.

Figur 3.7 (QA42) Fortæl mig venligst hvorvidt du har draget nytte af EU's indsats for at sikre EU-borgeres rettigheder



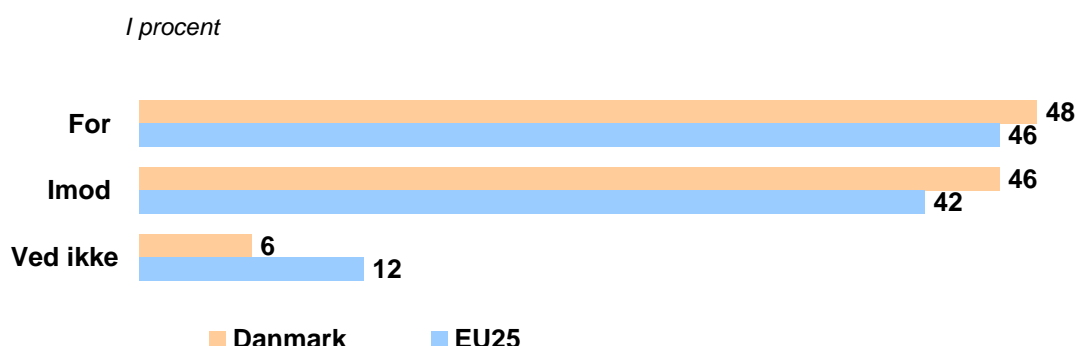
Kapitel 4: Udvidelsen

I de senere år har spørgsmålet om udvidelse af EU i flere omgange været et centralt tema på den europæiske dagsorden. De danske politikere har været varme fortalere for at udvide unionen både mod øst og syd. Under det danske formandskab i efteråret 2002 handlede det primært om optagelsen af de baltiske lande. Senere flyttede fokus sig mod Bulgarien og Rumænien og senest Tyrkiet. I dette kapitel loddess stemningen i den danske befolkning for en yderligere udvidelse af EU.

Udvidelsen – de tvivlende danskere

Spørgsmålet om, hvorvidt EU skal fortsætte med at udvide sig, deler danskerne i to næsten lige store grupper: 48 % er for, og 46 % er imod. Gennemsnitsborgeren i EU25 er lige så splittet som danskerne i dette spørgsmål: 46 % er for yderligere udvidelse og 42 % er imod.

Figur 4.1 (QA25.4) Hvad er din mening om en yderligere udvidelse af EU til at omfatte andre lande i fremtiden?



En nærmere analyse viser tydelige holdningsforskelle mellem unge og ældre. Blandt de 15-39 årige er 60 % for en yderligere udvidelse, mens det tilsvarende kun gælder 38 % af personer over 55 år.

På tværs af uddannelsesgrupper er der også forskelle at finde. Personer med en længerevarende uddannelse er mere positive, 51 %, end personer med en kortere uddannelse, 38 %. De studerende er de mest positive, idet hele 59 % er for en yderligere udvidelse af EU.

Hvem skal lukkes ind i det fine selskab?

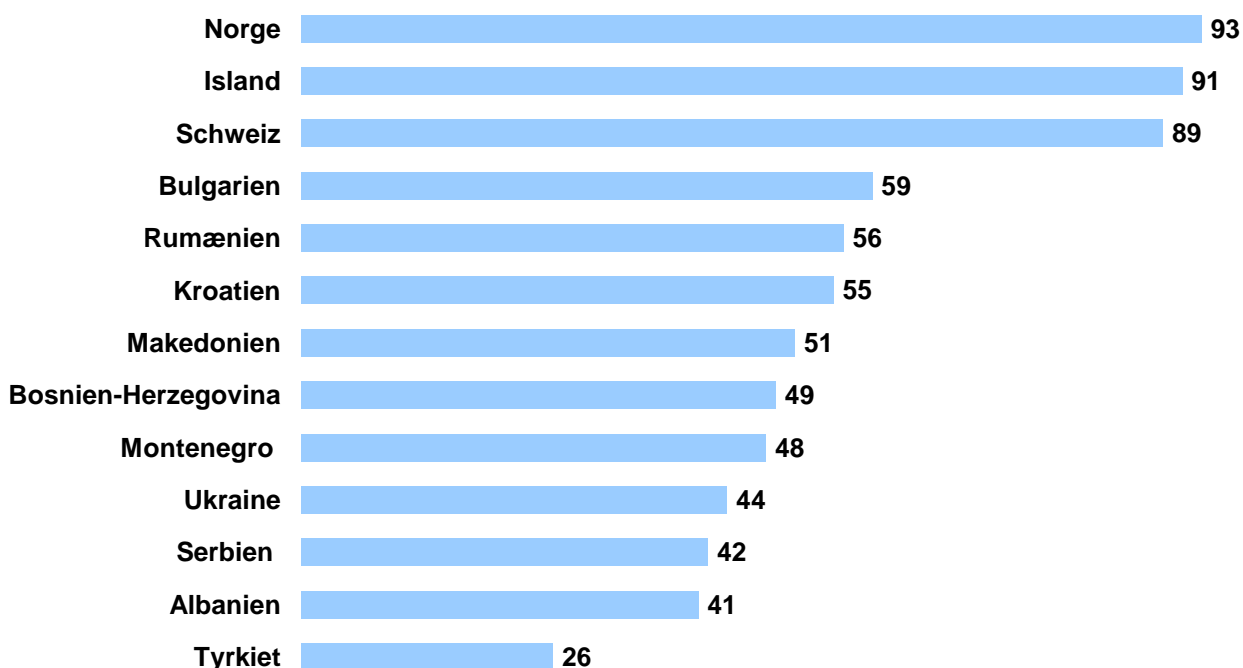
Som beskrevet ovenfor er danskerne splittede i spørgsmålet om, hvorvidt EU skal udvides yderligere. Hvis man spørger til, hvilke lande som er velkomne i EU, nuanceres billedet yderligere.

De tre vesteuropæiske lande Norge, Schweiz og Island er ifølge et overvældende flertal af danskerne velkomne i EU. Mellem 89 % og 93 % er for en optagelse af disse tre lande.

Lidt mere uenighed opstår der, når man spørger til optagelse af østeuropæiske lande. Kun 26 % af danskerne er for en optagelse af Tyrkiet i EU. Tyrkiet er samtidig det eneste land, som danskerne er mere skeptiske over for at optage end EU25-gennemsnittet.

Figur 4.2 (QA33) For hvert af de følgende lande ville du da være for eller imod, at det blev medlem af EU?

Procent som svarer , at de er for, at landet bliver medlem af EU



Holdninger til Tyrkiets medlemskab

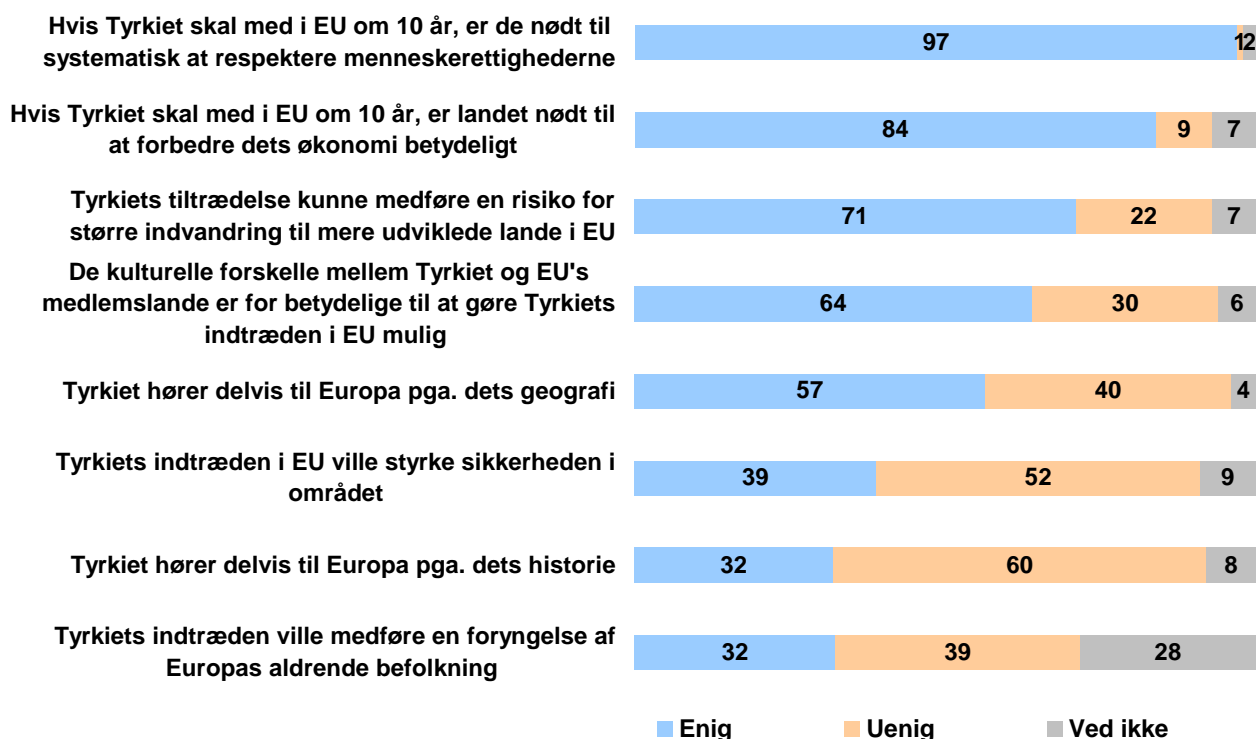
Som belyst ovenfor er størstedelen af danskerne imod, at Tyrkiet optages i EU. I Figur 4.3 herunder ses befolkningens svar på en række mere specifikke spørgsmål om Tyrkiet og eventuel optagelse i EU.

Respekt for menneskerettighederne er det største krav fra danskerne, hvis Tyrkiet skal optages i EU. Hele 97 % erklærer sig enige i, at Tyrkiet systematisk må respektere menneskerettighederne, hvis landet skal med i EU om 10 år. Forbedring af Tyrkiets økonomiske situation er også et væsentligt parameter for danskerne.

En nærmere analyse viser en tendens til, at unge, studerende og personer med en længerevarende uddannelse ser mere positivt på Tyrkiet som en mulig kandidat til medlemskab end de øvrige befolkningsgrupper.

Figur 4.3 (Q34A) For hvert af de følgende udsagn bedes du fortælle mig, om du er enig eller uenig

Angivet i procent



Kapitel 5: Danskernes værdier

I dette kapitel belyses danskernes holdning til en række værdier af såvel økonomisk som ikke-økonomisk karakter.

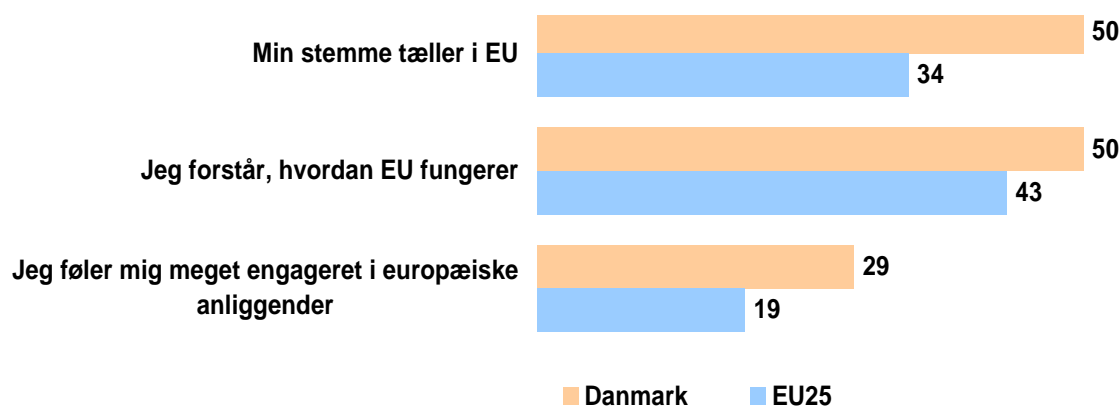
Danskerne og nærheden til EU

Halvdelen af danskerne erklærer sig enige i, at deres stemme tæller, og at de forstår, hvordan EU fungerer. Til gengæld er det kun 29 % af danskerne føler sig engageret i europæiske anliggender.

Sammenlignet med EU25 er danskerne mere tilbøjelige til at erklære sig enige i, at deres stemme tæller i EU, at de forstår, hvordan EU fungerer, og at de føler sig engageret i europæiske anliggender.

Figur 5.1 (QA12) Er du tilbøjelig til at være enig eller tilbøjelig til at være uenig i hvert af de følgende udsagn?

Procent som erklærer sig enig.



Der er ingen nævneværdige forskelle på, hvorvidt man mener, at ens stemme tæller i EU, i de forskellige demografiske grupper.

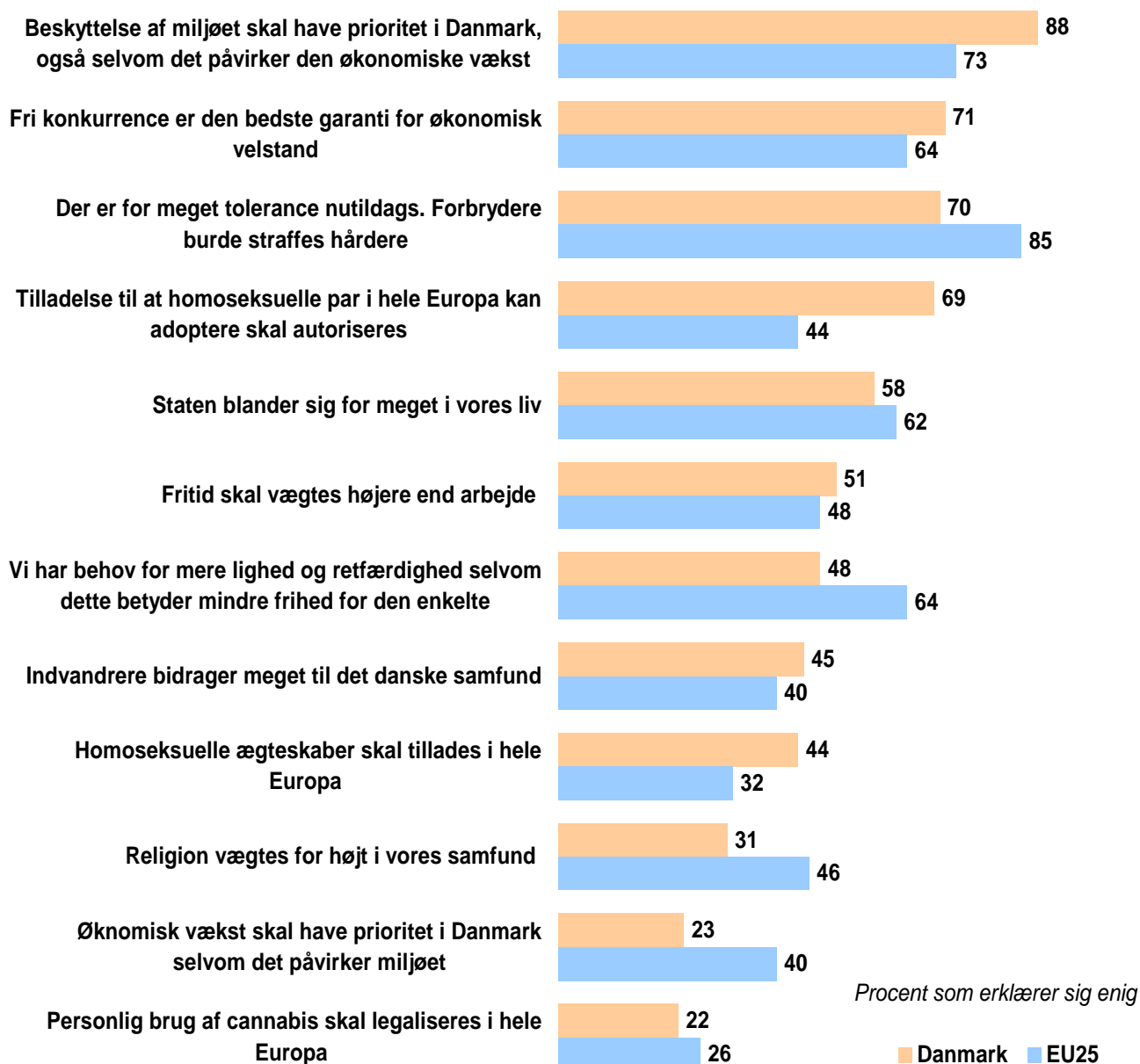
Omvendt ses en kønsbetinget forskel i spørgsmålene om, hvorvidt man forstår, hvordan EU fungerer, og hvorvidt man føler sig engageret i europæiske anliggender. Mænd er mere tilbøjelige end kvinder til at forstå og føle sig engagerede i EU.

Aldersmæssigt er de unge og de højere uddannede mere tilbøjelige til at erklære sig enige alle tre udsagn end de ældre og de kortere uddannede.

Danskernes holdninger

Eurobarometerundersøgelsen omfatter en række spørgsmål om folks holdninger til, hvordan samfundet bør indrettes. I Figur 5.2 ses, hvor stor en del af befolkningen, som erklærer sig enige i en række udsagn om samfundets indretning.

Figur 5.2 (QA47) Fortæl mig for hvert af følgende udsagn, om du er enig eller uenig



En nærmere analyse viser, at de venstreorienterede, 57 %, er mere tilbøjelige til at gå ind for mere lighed og retfærdighed end de højreorienterede, 39 %. Samtidig er de ældre, 53 %, mere tilbøjelige til at gå ind for mere lighed og retfærdighed end de unge, 42 %.

Sammenlignet med EU25 er der væsentligt færre danskere, som ønsker mere lighed i samfundet. Dette skal naturligvis ses i lyset af den relative større lighed i Danmark, samt den lave arbejdsløshed.

Med hensyn til hårdere straffe er der en mindre uddannelsesmæssig forskel, idet personer med en længerevarende uddannelse, 72 %, mere positivt indstillede end personer med en kortere uddannelse. Der er større forskelle på tværs af politisk overbevisning. Blandt de højreorienterede erklærer 84 % sig enige i, at der burde være strengere straffe, mens 54 % af de venstreorienterede

gør det samme. Selvom der er forskelle mellem forskellige grupper, mener et klart flertal af danskere, at forbrydere burde straffes hårdere end det er tilfældet i dag.

På spørgsmålet om, hvorvidt indvandring bidrager positivt til samfundet, er der store forskelle på tværs af uddannelse og politisk placering. Blandt de kortere uddannede erklærer 34 % sig enige, mens det tilsvarende gælder 47 % af de længere uddannede. Blandt de mest venstreorienterede mener 60 %, at indvandrere bidrager til det danske samfund, mens kun 33 % af de mest højreorienterede mener det samme.

I spørgsmålet om, hvorvidt homoseksuelle må adoptere, er der en stor gruppe lande, som skiller sig væsentligt ud. I disse lande er der kun en opslutning på 11-18 %. Det er primært blandt de katolske lande, at opslutningen om, at homoseksuelle skal kunne adoptere, er lav.

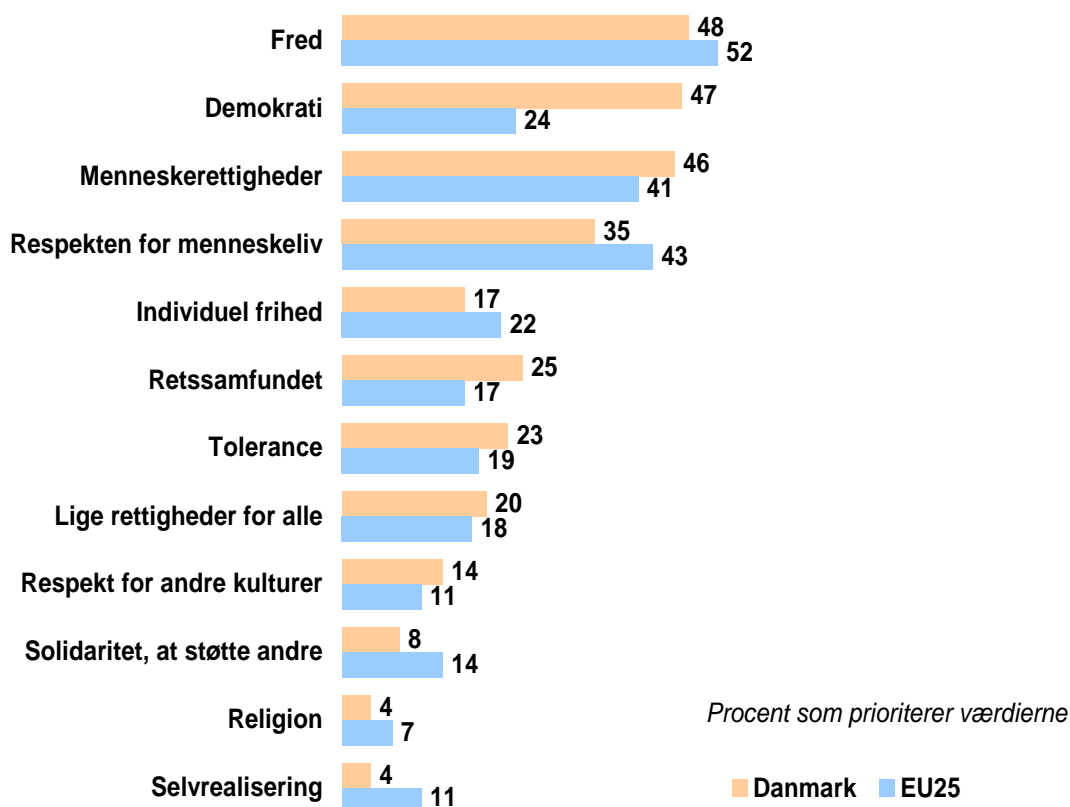
Fred, demokrati og menneskerettigheder

Som det fremgår af nedenstående figur, prioriterer danskerne fred, 48 %, demokrati, 47 %, og menneskerettigheder, 46 %, som de tre vigtigste værdier.

Nederst på listen ses selvrealisering og religion, som kun 4 % af danskerne prioriterer som vigtigt.

Set i forhold til EU25 er prioriteringerne stort set de samme. Den gennemsnitlige EU25 borger er dog mere tilbøjelig end danskerne til at prioritere individuel frihed og respekten for menneskeliv højt.

Figur 5.3 (QA48a) Hvilke tre værdier er vigtigst for dig på denne liste?

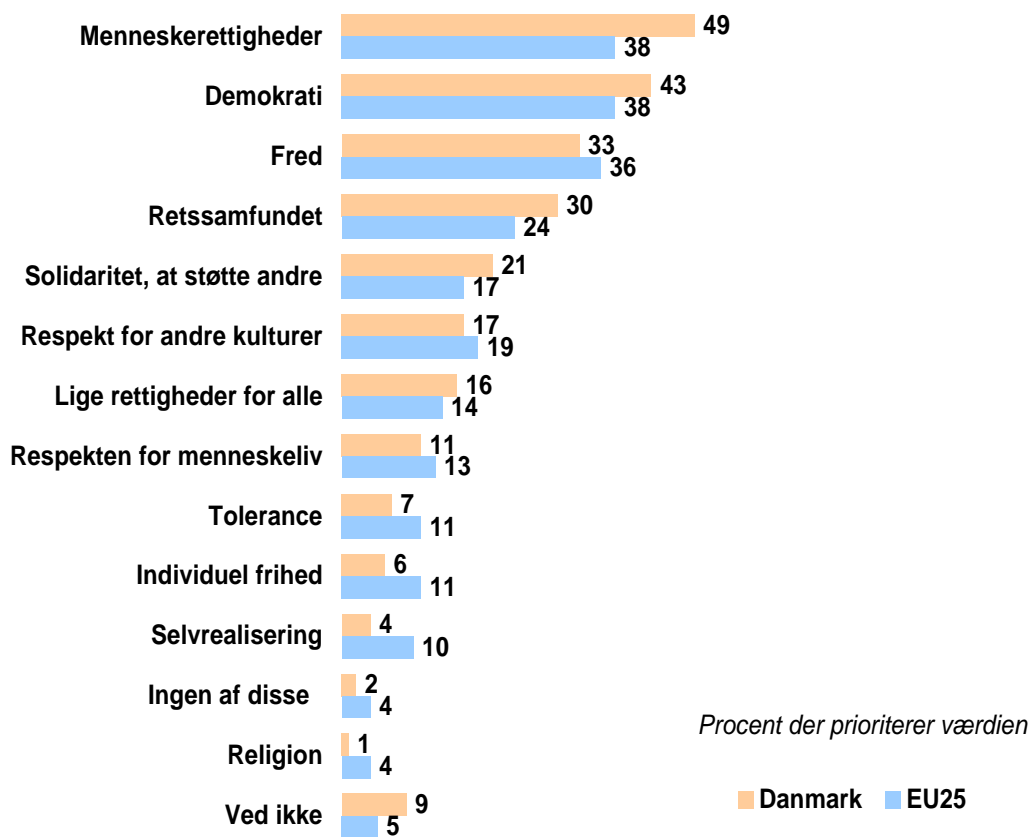


EU & danskernes værdier: Et godt match?

Spørger man danskerne, hvilke værdier som kendetegner EU bedst, ses overensstemmelse med befolkningens egen prioritering, som blev vist i ovenstående figur.

Igen ligger demokrati og fred højt på listen, mens religion og selvrealisering ligger nederst.

Figur 5.4 (QA48b) Hvilke af følgende værdier repræsenterer bedst EU?



Værdier og holdninger i EU

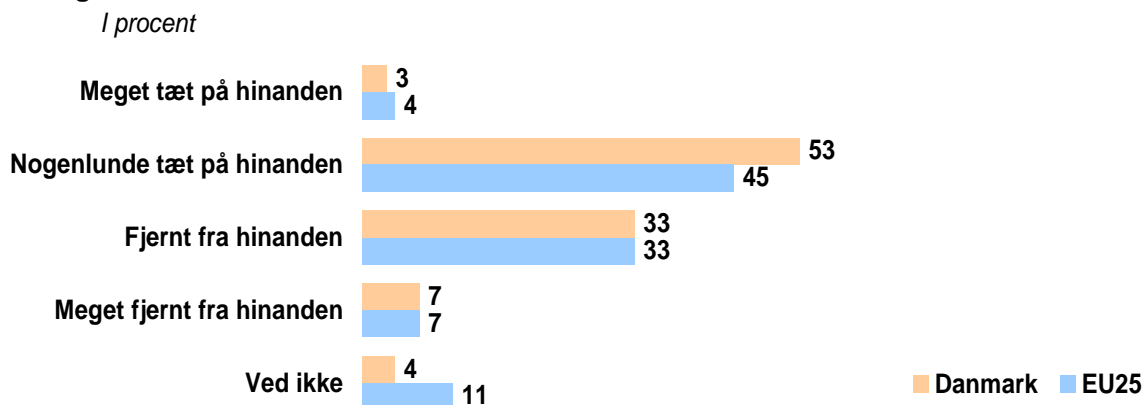
Nedenstående figur viser hvordan den danske befolkning og EU25 vurderer forskelle i værdier og holdninger mellem medlemslandenes indbyggere.

Af Figur 5.5 fremgår det, at mere end halvdelen, 53 %, af danskerne – og 45 % af EU25-borgerne – mener, at værdier og holdninger blandt EU's borgere er nogenlunde tæt på hinanden.

Hver tredje dansker og hver tredje EU25-borger mener, at EU's medlemslande er ret så fjernt fra hinanden.

Kun en lille del af både danskerne og EU25 mener, at borgerne i EU er henholdsvis meget tæt på og meget fjernt fra hinanden.

Figur 5.5 (QA49) Med hensyn til fælles værdier og holdninger, er EU's medlemslande efter din mening...



EUROBAROMETER 66.1

TECHNICAL SPECIFICATIONS

Between the 6th of September and the 10th of October 2006, TNS Opinion & Social, a consortium created between Taylor Nelson Sofres and EOS Gallup Europe, carried out wave 66.1 of the EUROBAROMETER, on request of the EUROPEAN COMMISSION, Directorate General Communication, "Public Opinion and Media Monitoring".

The EUROBAROMETER 66.1 covers the population of the respective nationalities of the European Union Member States, resident in each of the Member States and aged 15 years and over. The EUROBAROMETER 66.1 has also been conducted in the two acceding countries (Bulgaria and Romania) and in the two candidate countries (Croatia and Turkey) and in the Turkish Cypriot Community. In these countries, the survey covers the national population of citizens of the respective nationalities and the population of citizens of all the European Union Member States that are residents in those countries and have a sufficient command of one of the respective national language(s) to answer the questionnaire. The basic sample design applied in all states is a multi-stage, random (probability) one. In each country, a number of sampling points was drawn with probability proportional to population size (for a total coverage of the country) and to population density.

In order to do so, the sampling points were drawn systematically from each of the "administrative regional units", after stratification by individual unit and type of area. They thus represent the whole territory of the countries surveyed according to the EUROSTAT NUTS II (or equivalent) and according to the distribution of the resident population of the respective nationalities in terms of metropolitan, urban and rural areas. In each of the selected sampling points, a starting address was drawn, at random. Further addresses (every Nth address) were selected by standard "random route" procedures, from the initial address. In each household, the respondent was drawn, at random (following the "closest birthday rule"). All interviews were conducted face-to-face in people's homes and in the appropriate national language. As far as the data capture is concerned, CAPI (*Computer Assisted Personal Interview*) was used in those countries where this technique was available.

ABBREVIATIONS	COUNTRIES	INSTITUTES	N° INTERVIEWS	FIELDWORK DATES		POPULATION ¹ 5+
BE	Belgium	TNS Dimarso	1.003	6/09/2006	1/10/2006	8.650.994
CZ	Czech Rep.	TNS Aisa	1.091	7/10/2006	26/09/2006	8.571.710
DK	Denmark	TNS Gallup DK	1.003	9/09/2006	10/10/2006	4.411.580
DE	Germany	TNS Infratest	1.525	8/09/2006	4/10/2006	64.361.608
EE	Estonia	Emor	1.000	8/09/2006	2/10/2006	887.094
EL	Greece	TNS ICAP	1.000	6/09/2006	3/10/2006	8.693.566
ES	Spain	TNS Demoscopia	1.003	6/09/2006	5/10/2006	37.024.972
FR	France	TNS Sofres	1.007	6/09/2006	30/09/2006	44.010.619
IE	Ireland	TNS MRBI	1.000	6/09/2006	10/10/2006	3.089.775
IT	Italy	TNS Abacus	1.006	7/09/2006	5/10/2006	48.892.559
CY	Rep. of Cyprus	Synovate	503	6/09/2006	1/10/2006	596.752
CY(tcc)	Turkish Cypriot Comm.	KADEM	500	38967	38990	157.101
LV	Latvia	TNS Latvia	1.015	8/09/2006	9/10/2006	1.418.596
LT	Lithuania	TNS Gallup Lithuania	1.000	6/09/2006	2/10/2006	2.803.661
LU	Luxembourg	TNS ILReS	500	6/09/2006	4/10/2006	374.097
HU	Hungary	TNS Hungary	1.005	6/09/2006	25/09/2006	8.503.379
MT	Malta	MISCO	500	7/09/2006	4/10/2006	321.114
NL	Netherlands	TNS NIPO	1.018	6/09/2006	5/10/2006	13.030.000
AT	Austria	Österreichisches Gallup-Institut	1.016	6/09/2006	5/10/2006	6.848.736
PL	Poland	TNS OBOP	1.000	9/09/2006	4/10/2006	31.967.880
PT	Portugal	TNS EUROTESTE	995	6/09/2006	2/10/2006	8.080.915
SI	Slovenia	RM PLUS	1.031	6/09/2006	5/10/2006	1.720.137
SK	Slovakia	TNS AISA SK	1.023	13/09/2006	26/09/2006	4.316.438
FI	Finland	TNS Gallup Oy	1.000	7/09/2006	4/10/2006	4.348.676
SE	Sweden	TNS GALLUP	1.013	7/09/2006	2/10/2006	7.486.976
UK	United Kingdom	TNS UK	1.308	6/09/2006	7/10/2006	47.685.578
BG	Bulgaria	TNS BBSS	1.035	6/09/2006	20/09/2006	6.671.699
RO	Romania	TNS CSOP	1.047	7/09/2006	29/09/2006	18.173.179
HR	Croatia	Puls	1000	38967	38987	3.722.800
TR	Turkey	TNS PIAR	1005	38966	38994	47.583.830
TOTAL			27.147	6/09/2006	10/10/2006	444.406.021

For each country a comparison between the sample and the universe was carried out. The Universe description was derived from Eurostat population data or from national statistics offices. For all countries surveyed, a national weighting procedure, using marginal and intercellular weighting, was carried out based on this Universe description. In all countries, gender, age, region and size of locality were introduced in the iteration procedure. For international weighting (i.e. EU averages), TNS Opinion & Social applies the official population figures as provided by EUROSTAT or national statistic offices. The total population figures for input in this post-weighting procedure are listed above.

Readers are reminded that survey results are estimations, the accuracy of which, everything being equal, rests upon the sample size and upon the observed percentage. With samples of about 1,000 interviews, the real percentages vary within the following confidence limits:

Observed percentages	10% or 90%	20% or 80%	30% or 70%	40% or 60%	50%
Confidence limits	± 1.9 points	± 2.5 points	± 2.7 points	± 3.0 points	± 3.1 points

1.

QE

☐ 1:

2.

Q1 Hvad er din nationalitet? Oplys mig venligst om det land (eller de lande), der passer i dit tilfælde.

INT.: NOTÉR ALLE NATIONALITETER HER - FLERE SVAR TILLADT.

- | | |
|---|-------|
| 1: Belgien..... | 2: 1, |
| 2: Danmark..... | 2, |
| 3: Tyskland..... | 3, |
| 4: Grækenland..... | 4, |
| 5: Spanien..... | 5, |
| 6: Frankrig..... | 6, |
| 7: Irland..... | 7, |
| 8: Italien..... | 8, |
| 9: Luxemborg..... | 9, |
| 10: Holland..... | 10, |
| 11: Portugal..... | 11, |
| 12: England (Storbritannien,
Nord Irland)..... | 12, |
| 13: Østrig..... | 13, |
| 14: Sverige..... | 14, |
| 15: Finland..... | 15, |
| 16: Cypern (Syd)..... | 16, |
| 17: Tjekkiet..... | 17, |
| 18: Estland..... | 18, |
| 19: Ungarn..... | 19, |
| 20: Letland..... | 20, |
| 21: Litauen..... | 21, |
| 22: Malta..... | 22, |
| 23: Polen..... | 23, |
| 24: Slovakiet..... | 24, |
| 25: Slovenien..... | 25, |
| 26: Andre lande..... | 26, |
| 27: Ved ikke (INT.: LÆS IKKE OP)..... | 27, |

3.

QA1 Når du mødes med dine venner, diskuterer du da politik ofte, en gang imellem eller aldrig?

(INTV: LÆS OP)

- | | |
|-------------------------------|------|
| 1 Ofte..... | 3: 1 |
| 2 En gang imellem..... | 2 |
| 3 Aldrig..... | 3 |
| 4 Ved ikke (LÆS IKKE OP)..... | 4 |

4.

QA2 Når du personligt holder stærkt på en mening, prøver du så nogensinde at overtale dine venner, bekendte eller arbejdskolleger til at gå ind for den samme mening? Sker dette ?

(INTV: LÆS OP)

1 Ofte.....	4: 1
2 Af og til.....	2
3 Sjældent.....	3
4 Aldrig.....	4
5 Ved ikke (LÆS IKKE OP).....	5

5.

QA3 I det store hele, er du så meget tilfreds, nogenlunde tilfreds, ikke særlig tilfreds eller overhovedet ikke tilfreds med din tilværelse? Er du....?

INTV.: VIS P53444 KORT 1 - LÆS OP

1 Meget tilfreds.....	5: 1
2 Nogenlunde tilfreds.....	2
3 Ikke så tilfreds.....	3
4 Slet ikke tilfreds.....	4
5 Ved ikke (LÆS IKKE OP).....	5

6.

QA4.1 Hvad er dine forventninger til det kommende år? - Vil de næste 12 måneder blive bedre, dårligere eller det samme, når det gælder
Din tilværelse i almindelighed ?

INTV.: VIS P53444 KORT 2 - LÆS OP

1 Bedre.....	6: 1
2 Dårligere.....	2
3 Det samme.....	3
4 Ved ikke.....	4

7.

QA4.2 Hvad er dine forventninger til det kommende år? - Vil de næste 12 måneder blive bedre, dårligere eller det samme, når det gælder
Den økonomiske situation i Danmark ?

INTV.: VIS P53444 KORT 2 - LÆS OP

1 Bedre.....	7: 1
2 Dårligere.....	2
3 Det samme.....	3
4 Ved ikke.....	4

8.

QA4.3 Hvad er dine forventninger til det kommende år? - Vil de næste 12 måneder blive bedre, dårligere eller det samme, når det gælder
Den økonomiske situation i din husstand ?

INTV.: VIS P53444 KORT 2 - LÆS OP

1 Bedre.....	8: 1
2 Dårligere.....	2
3 Det samme.....	3
4 Ved ikke.....	4

9.

QA4.4 Hvad er dine forventninger til det kommende år? - Vil de næste 12 måneder blive bedre, dårligere eller det samme, når det gælder
Beskæftigelsessituationen i Danmark ?

INTV.: VIS P53444 KORT 2 - LÆS OP

1 Bedre.....	9: 1
2 Dårligere.....	2
3 Det samme.....	3
4 Ved ikke.....	4

10.

QA4.5 Hvad er dine forventninger til det kommende år? - Vil de næste 12 måneder blive bedre, dårligere eller det samme, når det gælder

Din personlige jobsituation ?

INTV.: VIS P53444 KORT 2 - LÆS OP

1 Bedre.....	10: 1
2 Dårligere.....	2
3 Det samme.....	3
4 Ved ikke.....	4

11.

QA5.1 Synes du, at tingene på nuværende tidspunkt, går i den rigtige eller i den forkerte retning i

Danmark ?

(INTV: LÆS OP)

1 Tingene går i den rigtige retning.....	11: 1
2 Tingene går i den forkerte retning.....	2
3 Hverken det ene eller det andet (LÆS IKKE OP).....	3
4 Ved ikke (LÆS IKKE OP).....	4

12.

QA5.2 Synes du, at tingene på nuværende tidspunkt, går i den rigtige eller i den forkerte retning i

EU ?

(INTV: LÆS OP)

1 Tingene går i den rigtige retning.....	12: 1
2 Tingene går i den forkerte retning.....	2
3 Hverken det ene eller det andet (LÆS IKKE OP).....	3
4 Ved ikke (LÆS IKKE OP).....	4

13.

QA6.1 Jeg vil gerne spørge dig, hvor meget tillid du har til visse institutioner. Fortæl mig venligst for hver af de følgende institutioner, om du er tilbøjelig til at have tillid til eller tilbøjelig til ikke at have tillid til den.

Pressen ?

INTV.: VIS P53444 KORT 3 - LÆS OP

1 Tilbøjelig til at have tillid til.....	13: 1
2 Tilbøjelig til ikke at have tillid til.....	2
3 Ved ikke.....	3

14.

QA6.2 Jeg vil gerne spørge dig, hvor meget tillid du har til visse institutioner. Fortæl mig venligst for hver af de følgende institutioner, om du er tilbøjelig til at have tillid til eller tilbøjelig til ikke at have tillid til den.

Radioen ?

INTV.: VIS P53444 KORT 3 - LÆS OP

1 Tilbøjelig til at have tillid til.....	14: 1
2 Tilbøjelig til ikke at have tillid til.....	2
3 Ved ikke.....	3

15.

QA6.3 Jeg vil gerne spørge dig, hvor meget tillid du har til visse institutioner. Fortæl mig venligst for hver af de følgende institutioner, om du er tilbøjelig til at have tillid til eller tilbøjelig til ikke at have tillid til den.

TV ?

INTV.: VIS P53444 KORT 3 - LÆS OP

1 Tilbøjelig til at have tillid til.....	15: 1
2 Tilbøjelig til ikke at have tillid til.....	2
3 Ved ikke.....	3

16.

QA6.4 Jeg vil gerne spørge dig, hvor meget tillid du har til visse institutioner. Fortæl mig venligst for hver af de følgende institutioner, om du er tilbøjelig til at have tillid til eller tilbøjelig til ikke at have tillid til den.

Internettet ?

INTV.: VIS P53444 KORT 3 - LÆS OP

1 Tilbøjelig til at have tillid til..... 16: 1
 2 Tilbøjelig til ikke at have tillid til..... 2
 3 Ved ikke..... 3

17.

QA6.5 Jeg vil gerne spørge dig, hvor meget tillid du har til visse institutioner. Fortæl mig venligst for hver af de følgende institutioner, om du er tilbøjelig til at have tillid til eller tilbøjelig til ikke at have tillid til den.

Det danske retssystem ?

INTV.: VIS P53444 KORT 3 - LÆS OP

1 Tilbøjelig til at have tillid til..... 17: 1
 2 Tilbøjelig til ikke at have tillid til..... 2
 3 Ved ikke..... 3

18.

QA6.6 Jeg vil gerne spørge dig, hvor meget tillid du har til visse institutioner. Fortæl mig venligst for hver af de følgende institutioner, om du er tilbøjelig til at have tillid til eller tilbøjelig til ikke at have tillid til den.

Politiet ?

INTV.: VIS P53444 KORT 3 - LÆS OP

1 Tilbøjelig til at have tillid til..... 18: 1
 2 Tilbøjelig til ikke at have tillid til..... 2
 3 Ved ikke..... 3

19.

QA6.7 Jeg vil gerne spørge dig, hvor meget tillid du har til visse institutioner. Fortæl mig venligst for hver af de følgende institutioner, om du er tilbøjelig til at have tillid til eller tilbøjelig til ikke at have tillid til den.

Militæret ?

INTV.: VIS P53444 KORT 3 - LÆS OP

1 Tilbøjelig til at have tillid til..... 19: 1
 2 Tilbøjelig til ikke at have tillid til..... 2
 3 Ved ikke..... 3

20.

QA6.8 Jeg vil gerne spørge dig, hvor meget tillid du har til visse institutioner. Fortæl mig venligst for hver af de følgende institutioner, om du er tilbøjelig til at have tillid til eller tilbøjelig til ikke at have tillid til den.

Kirken ?

INTV.: VIS P53444 KORT 3 - LÆS OP

1 Tilbøjelig til at have tillid til..... 20: 1
 2 Tilbøjelig til ikke at have tillid til..... 2
 3 Ved ikke..... 3

21.

QA6.9 Jeg vil gerne spørge dig, hvor meget tillid du har til visse institutioner. Fortæl mig venligst for hver af de følgende institutioner, om du er tilbøjelig til at have tillid til eller tilbøjelig til ikke at have tillid til den.

Fagforeningerne ?

INTV.: VIS P53444 KORT 3 - LÆS OP

1 Tilbøjelig til at have tillid til..... 21: 1
 2 Tilbøjelig til ikke at have tillid til..... 2
 3 Ved ikke..... 3

22.

QA6.10 Jeg vil gerne spørge dig, hvor meget tillid du har til visse institutioner. Fortæl mig venligst for hver af de følgende institutioner, om du er tilbøjelig til at have tillid til eller tilbøjelig til ikke at have tillid til den.

De politiske partier ?

INTV.: VIS P53444 KORT 3 - LÆS OP

1 Tilbøjelig til at have tillid til..... 22: 1
 2 Tilbøjelig til ikke at have tillid til..... 2
 3 Ved ikke..... 3

23.

QA6.11 Jeg vil gerne spørge dig, hvor meget tillid du har til visse institutioner. Fortæl mig venligst for hver af de følgende institutioner, om du er tilbøjelig til at have tillid til eller tilbøjelig til ikke at have tillid til den.

Den danske regering ?

INTV.: VIS P53444 KORT 3 - LÆS OP

1 Tilbøjelig til at have tillid til..... 23: 1
 2 Tilbøjelig til ikke at have tillid til..... 2
 3 Ved ikke..... 3

24.

QA6.12 Jeg vil gerne spørge dig, hvor meget tillid du har til visse institutioner. Fortæl mig venligst for hver af de følgende institutioner, om du er tilbøjelig til at have tillid til eller tilbøjelig til ikke at have tillid til den.

Folketinget ?

INTV.: VIS P53444 KORT 3 - LÆS OP

1 Tilbøjelig til at have tillid til..... 24: 1
 2 Tilbøjelig til ikke at have tillid til..... 2
 3 Ved ikke..... 3

25.

QA6.13 Jeg vil gerne spørge dig, hvor meget tillid du har til visse institutioner. Fortæl mig venligst for hver af de følgende institutioner, om du er tilbøjelig til at have tillid til eller tilbøjelig til ikke at have tillid til den.

EU ?

INTV.: VIS P53444 KORT 3 - LÆS OP

1 Tilbøjelig til at have tillid til..... 25: 1
 2 Tilbøjelig til ikke at have tillid til..... 2
 3 Ved ikke..... 3

26.

QA6.14 Jeg vil gerne spørge dig, hvor meget tillid du har til visse institutioner. Fortæl mig venligst for hver af de følgende institutioner, om du er tilbøjelig til at have tillid til eller tilbøjelig til ikke at have tillid til den.

FN ?

INTV.: VIS P53444 KORT 3 - LÆS OP

1 Tilbøjelig til at have tillid til..... 26: 1
 2 Tilbøjelig til ikke at have tillid til..... 2
 3 Ved ikke..... 3

27.

QA6.15 Jeg vil gerne spørge dig, hvor meget tillid du har til visse institutioner. Fortæl mig venligst for hver af de følgende institutioner, om du er tilbøjelig til at have tillid til eller tilbøjelig til ikke at have tillid til den.

Forbrugsforeninger ?

INTV.: VIS P53444 KORT 3 - LÆS OP

1 Tilbøjelig til at have tillid til..... 27: 1
 2 Tilbøjelig til ikke at have tillid til..... 2
 3 Ved ikke..... 3

28.

QA7a I almindelighed mener du så, at Danmarks medlemskab af EU er ...?

(INTV: LÆS OP)

1 En god ting.....	28 : 1
2 En dårlig ting.....	2
3 Hverken godt eller dårligt.....	3
4 Ved ikke (LÆS IKKE OP).....	4

29.

QA8a Alt taget i betragtning mener du så, at Danmark har haft fordel eller ej af sit medlemskab af EU?

(INTV: LÆS OP)

1 Har haft fordel.....	29 : 1
2 Har ikke haft fordel.....	2
3 Ved ikke (LÆS IKKE OP).....	3

30.

QA9a Der er uenighed blandt folk om, hvorvidt det er en fordel eller en ulempe for Danmark at tilhøre EU. Jeg vil nu læse nogle punkter op og for hvert af dem, bede dig fortælle mig, om det, at Danmark er med i EU, har en meget god, en forholdsvis god, en forholdsvis dårlig eller en meget dårlig effekt på det pågældende.

Vores lands sikkerhed ?

(INTV: VIS P53444 KORT 4 MED SKALA - LÆS OP)

1 En meget god effekt.....	30 : 1
2 En forholdsvis god effekt.....	2
3 En forholdsvis dårlig effekt.....	3
4 En meget dårlig effekt.....	4
5 Ved ikke (LÆS IKKE OP).....	5

31.

QA9a Der er uenighed blandt folk om, hvorvidt det er en fordel eller en ulempe for Danmark at tilhøre EU. Jeg vil nu læse nogle punkter op og for hvert af dem, bede dig fortælle mig, om det, at Danmark er med i EU, har en meget god, en forholdsvis god, en forholdsvis dårlig eller en meget dårlig effekt på det pågældende.

Vores økonomi ?

(INTV: VIS P53444 KORT 4 MED SKALA - LÆS OP)

1 En meget god effekt.....	31 : 1
2 En forholdsvis god effekt.....	2
3 En forholdsvis dårlig effekt.....	3
4 En meget dårlig effekt.....	4
5 Ved ikke (LÆS IKKE OP).....	5

32.

QA9a Der er uenighed blandt folk om, hvorvidt det er en fordel eller en ulempe for Danmark at tilhøre EU. Jeg vil nu læse nogle punkter op og for hvert af dem, bede dig fortælle mig, om det, at Danmark er med i EU, har en meget god, en forholdsvis god, en forholdsvis dårlig eller en meget dårlig effekt på det pågældende.

Vores levestandard ?

(INTV: VIS P53444 KORT 4 MED SKALA - LÆS OP)

1 En meget god effekt.....	32 : 1
2 En forholdsvis god effekt.....	2
3 En forholdsvis dårlig effekt.....	3
4 En meget dårlig effekt.....	4
5 Ved ikke (LÆS IKKE OP).....	5

33.

QA9a Der er uenighed blandt folk om, hvorvidt det er en fordel eller en ulempe for Danmark at tilhøre EU. Jeg vil nu læse nogle punkter op og for hvert af dem, bede dig fortælle mig, om det, at Danmark er med i EU, har en meget god, en forholdsvis god, en forholdsvis dårlig eller en meget dårlig effekt på det pågældende.

Vores landbrug ?

(INTV: VIS P53444 KORT 4 MED SKALA - LÆS OP)

1 En meget god effekt.....	33 : 1
2 En forholdsvis god effekt.....	2
3 En forholdsvis dårlig effekt.....	3
4 En meget dårlig effekt.....	4
5 Ved ikke (LÆS IKKE OP).....	5

34.

QA9a Der er uenighed blandt folk om, hvorvidt det er en fordel eller en ulempe for Danmark at tilhøre EU. Jeg vil nu læse nogle punkter op og for hvert af dem, bede dig fortælle mig, om det, at Danmark er med i EU, har en meget god, en forholdsvis god, en forholdsvis dårlig eller en meget dårlig effekt på det pågældende.

Vores indflydelse i verden ?

(INTV: VIS P53444 KORT 4 MED SKALA - LÆS OP)

1 En meget god effekt.....	34 : 1
2 En forholdsvis god effekt.....	2
3 En forholdsvis dårlig effekt.....	3
4 En meget dårlig effekt.....	4
5 Ved ikke (LÆS IKKE OP).....	5

35.

QA9a Der er uenighed blandt folk om, hvorvidt det er en fordel eller en ulempe for Danmark at tilhøre EU. Jeg vil nu læse nogle punkter op og for hvert af dem, bede dig fortælle mig, om det, at Danmark er med i EU, har en meget god, en forholdsvis god, en forholdsvis dårlig eller en meget dårlig effekt på det pågældende.

Beskæftigelsen i vores land ?

(INTV: VIS P53444 KORT 4 MED SKALA - LÆS OP)

1 En meget god effekt.....	35 : 1
2 En forholdsvis god effekt.....	2
3 En forholdsvis dårlig effekt.....	3
4 En meget dårlig effekt.....	4
5 Ved ikke (LÆS IKKE OP).....	5

STILLES TIL ALLE

36.

QA10 Generelt set, hvilket image har EU for dig: Meget positivt, ret positivt, neutralt, ret negativt eller meget negativt?

(INTV.: VIS P53444 KORT 5)

1 Meget positivt.....	36 : 1
2 Ret positivt.....	2
3 Neutralt image.....	3
4 Ret negativt image.....	4
5 Meget negativt image.....	5
6 Ved ikke.....	6

37.

QA11 Er du personligt for eller imod udviklingen af en europæisk politisk union?

(INTV: LÆS OP)

1 For.....	37 : 1
2 Imod.....	2
3 Ved ikke (LÆS IKKE OP).....	3

38.

QA12.1 Er du tilbøjelig til at være enig eller tilbøjelig til at være uenig i hvert af de følgende udsagn?

Min stemme tæller i EU ?

(INTV: LÆS OP)

1 Tilbøjelig til at være enig.....	38 : 1
2 Tilbøjelig til at være uenig.....	2
3 Ved ikke.....	3

39.

QA12.2 Er du tilbøjelig til at være enig eller tilbøjelig til at være uenig i hvert af de følgende udsagn?

Jeg forstår, hvordan EU fungerer ?

(INTV: LÆS OP)

1 Tilbøjelig til at være enig.....	39 : 1
2 Tilbøjelig til at være uenig.....	2
3 Ved ikke.....	3

40.

QA12.3 Er du tilbøjelig til at være enig eller tilbøjelig til at være uenig i hvert af de følgende udsagn?

Jeg føler mig meget engageret i europæiske anliggender?

(INTV: LÆS OP)

1 Tilbøjelig til at være enig.....	40 : 1
2 Tilbøjelig til at være uenig.....	2
3 Ved ikke.....	3

41.

QA13a Efter din mening, hvad er det nuværende tempo på opbygningen af Europa?
Se venligst på disse mennesker. Nr. 1 står stille, nr. 7 løber så hurtigt han kan: Vælg den, der svarer bedst til din mening om det nuværende tempo i opbygningen af Europa.

INTV.: VIS 53444 KORT 6 MED SKALA

1 står stille.....	41 : 1
2.....	2
3.....	3
4.....	4
5.....	5
6.....	6
7 Løber så hurtigt som muligt.....	7
8 Ved ikke (nævnt spontant).....	8

42.

QA13b Og hvilket passer bedst til det tempo, du kunne ønske dig?

INTV.: VIS 53444 KORT 6 MED SKALA

1 står stille.....	42 : 1
2.....	2
3.....	3
4.....	4
5.....	5
6.....	6
7 Løber så hurtigt som muligt.....	7
8 Ved ikke (nævnt spontant).....	8

43.

QA14 Ved hjælp af denne skala, hvor meget føler du da, at du ved om EU, dets politik og dets institutioner?

(INTV.: VIS P53444 KORT 7 MED SKALA)

1 Ved overhovedet ingenting.....	43 : 1
2.....	2
3.....	3
4.....	4
5.....	5
6.....	6
7.....	7
8.....	8
9.....	9
10 Ved en hel del.....	10
11 Ved ikke (LÆS IKKE OP).....	11

44.

QA15 Søger du information vedrørende EU, EU-politikker, EU-institutioner ...?

(INTV.: VIS P53444 KORT 8 - LÆS OP - KUN ÉT SVAR)

1 Ofte.....	44 : 1
2 En gang imellem.....	2
3 Sjældent.....	3
4 Aldrig.....	4
5 Ved ikke (LÆS IKKE OP).....	5

45.

QA16 Synes du, at det er let eller svært at finde information om EU, EU-politikker og EU-institutioner?

(INTV.: VIS P53444 KORT 9 - LÆS OP - KUN ÉT SVAR)

1 Meget let.....	45 : 1
2 Forholdsvis let.....	2
3 Forholdsvis svært.....	3
4 Meget svært.....	4
5 Ved ikke (LÆS IKKE OP).....	5

46.

QA17 Vidste du, at du har ret til at anmode om adgang til ikke offentliggjorte dokumenter fra EU-institutioner?

1 Ja.....	46 : 1
2 Nej.....	2

47.

QA18.1 Har du hørt om Europa-Parlamentet ?

INTV.: VIS P53444 KORT 10 - LÆS OP

1 Ja.....	47 : 1
2 Nej.....	2
3 Ved ikke.....	3

48.

QA18.2 Har du hørt om Europa-Kommissionen ?

INTV.: VIS P53444 KORT 10 - LÆS OP

1 Ja.....	48 : 1
2 Nej.....	2
3 Ved ikke.....	3

49.

QA18.3 Har du hørt om Rådet for den europæiske union ?

INTV.: VIS P53444 KORT 10 - LÆS OP

1 Ja..... 49 : 1

2 Nej..... 2

3 Ved ikke..... 3

50.

QA18.4 Har du hørt om EF-Domstolen ?

INTV.: VIS P53444 KORT 10 - LÆS OP

1 Ja..... 50 : 1

2 Nej..... 2

3 Ved ikke..... 3

51.

QA18.5 Har du hørt om Den europæiske ombudsmand ?

INTV.: VIS P53444 KORT 10 - LÆS OP

1 Ja..... 51 : 1

2 Nej..... 2

3 Ved ikke..... 3

52.

QA18.6 Har du hørt om Den europæiske Centralbank ?

INTV.: VIS P53444 KORT 10 - LÆS OP

1 Ja..... 52 : 1

2 Nej..... 2

3 Ved ikke..... 3

53.

QA18.7 Har du hørt om Revisionsretten ?

INTV.: VIS P53444 KORT 10 - LÆS OP

1 Ja..... 53 : 1

2 Nej..... 2

3 Ved ikke..... 3

54.

QA18.8 Har du hørt om Regionsudvalget ?

INTV.: VIS P53444 KORT 10 - LÆS OP

1 Ja..... 54 : 1

2 Nej..... 2

3 Ved ikke..... 3

55.

QA18.9 Har du hørt om Det Europæiske økonomiske og sociale udvalg ?

INTV.: VIS P53444 KORT 10 - LÆS OP

1 Ja..... 55 : 1

2 Nej..... 2

3 Ved ikke..... 3

56.

QA19.1 Fortæl mig venligst for hver af de følgende, om du er tilbøjelig til at have tillid til eller tilbøjelig til ikke at have tillid til dem.

Europa-Parlamentet ?

INTV.: VIS P53444 KORT 10 - LÆS OP

1 Tilbøjelig til at have tillid til dem..... 56 : 1

2 Tilbøjelig til ikke at have tillid til dem..... 2

3 Ved ikke (LÆS IKKE OP)..... 3

57.

QA19.2 Fortæl mig venligst for hver af de følgende, om du er tilbøjelig til at have tillid til eller tilbøjelig til ikke at have tillid til dem.

Europa-Kommissionen ?

INTV.: VIS P53444 KORT 10 - LÆS OP

1 Tilbøjelig til at have tillid til dem..... 57 : 1
 2 Tilbøjelig til ikke at have tillid til dem..... 2
 3 Ved ikke (LÆS IKKE OP)..... 3

58.

QA19.3 Fortæl mig venligst for hver af de følgende, om du er tilbøjelig til at have tillid til eller tilbøjelig til ikke at have tillid til dem.

Rådet for den europæiske union ?

INTV.: VIS P53444 KORT 10 - LÆS OP

1 Tilbøjelig til at have tillid til dem..... 58 : 1
 2 Tilbøjelig til ikke at have tillid til dem..... 2
 3 Ved ikke (LÆS IKKE OP)..... 3

59.

QA19.4 Fortæl mig venligst for hver af de følgende, om du er tilbøjelig til at have tillid til eller tilbøjelig til ikke at have tillid til dem.

EF-Domstolen ?

INTV.: VIS P53444 KORT 10 - LÆS OP

1 Tilbøjelig til at have tillid til dem..... 59 : 1
 2 Tilbøjelig til ikke at have tillid til dem..... 2
 3 Ved ikke (LÆS IKKE OP)..... 3

60.

QA19.5 Fortæl mig venligst for hver af de følgende, om du er tilbøjelig til at have tillid til eller tilbøjelig til ikke at have tillid til dem.

Den europæiske ombudsmand ?

INTV.: VIS P53444 KORT 10 - LÆS OP

1 Tilbøjelig til at have tillid til dem..... 60 : 1
 2 Tilbøjelig til ikke at have tillid til dem..... 2
 3 Ved ikke (LÆS IKKE OP)..... 3

61.

QA19.6 Fortæl mig venligst for hver af de følgende, om du er tilbøjelig til at have tillid til eller tilbøjelig til ikke at have tillid til dem.

Den europæiske Centralbank ?

INTV.: VIS P53444 KORT 10 - LÆS OP

1 Tilbøjelig til at have tillid til dem..... 61 : 1
 2 Tilbøjelig til ikke at have tillid til dem..... 2
 3 Ved ikke (LÆS IKKE OP)..... 3

62.

QA19.7 Fortæl mig venligst for hver af de følgende, om du er tilbøjelig til at have tillid til eller tilbøjelig til ikke at have tillid til dem.

Revisionsretten ?

INTV.: VIS P53444 KORT 10 - LÆS OP

1 Tilbøjelig til at have tillid til dem..... 62 : 1
 2 Tilbøjelig til ikke at have tillid til dem..... 2
 3 Ved ikke (LÆS IKKE OP)..... 3

63.

QA19.8 Fortæl mig venligst for hver af de følgende, om du er tilbøjelig til at have tillid til eller tilbøjelig til ikke at have tillid til dem.

Regionsudvalget ?

INTV.: VIS P53444 KORT 10 - LÆS OP

1 Tilbøjelig til at have tillid til dem..... 63 : 1
 2 Tilbøjelig til ikke at have tillid til dem..... 2
 3 Ved ikke (LÆS IKKE OP)..... 3

64.

QA19.9 Fortæl mig venligst for hver af de følgende, om du er tilbøjelig til at have tillid til eller tilbøjelig til ikke at have tillid til dem.

Det økonomiske og sociale udvalg ?

INTV.: VIS P53444 KORT 10 - LÆS OP

1 Tilbøjelig til at have tillid til dem.....	64 : 1
2 Tilbøjelig til ikke at have tillid til dem.....	2
3 Ved ikke (LÆS IKKE OP).....	3

65.

QA20.1 Kan du for hvert af de følgende udsagn om EU fortælle mig, om du mener, at det er rigtigt eller forkert?

EU består i øjeblikket af 15 medlemslande ?

INTV.: VIS P53444 KORT 11 - LÆS OP

1 Rigtigt.....	65 : 1
2 Forkert.....	2
3 Ved ikke.....	3

66.

QA20.2 Kan du for hvert af de følgende udsagn om EU fortælle mig, om du mener, at det er rigtigt eller forkert?

Medlemmer af Europa-Parlamentet vælges direkte af borgerne i EU ?

INTV.: VIS P53444 KORT 11 - LÆS OP

1 Rigtigt.....	66 : 1
2 Forkert.....	2
3 Ved ikke.....	3

67.

QA20.3 Kan du for hvert af de følgende udsagn om EU fortælle mig, om du mener, at det er rigtigt eller forkert?

Hver sjette måned tager et nyt medlemsland EUs formandsskab ?

INTV.: VIS P53444 KORT 11 - LÆS OP

1 Rigtigt.....	67 : 1
2 Forkert.....	2
3 Ved ikke.....	3

STILLES TIL ALLE

68.

QA23 Hvad mener du, er de to vigtigste problemstillinger, Danmark står overfor lige nu?

(INTV.: VIS P53444 KORT 12 - LÆS OP - MAX. 2 SVAR)

1 Kriminalitet.....	68 : 1,
2 Den økonomiske situation.....	2,
3 Stigende priser/inflation.....	3,
4 Skat.....	4,
5 Arbejdsløshed.....	5,
6 Terrorisme.....	6,
7 Forsvars-/udenrigspolitik.....	7,
8 Boligforhold.....	8,
9 Indvandring.....	9,
10 Sundhedssystemet.....	10,
11 Uddannelsessystemet.....	11,
12 Pensioner.....	12,
13 Miljøbeskyttelse.....	13,
14 Energirelaterede emner.....	14,
15 Andet - (LÆS IKKE OP).....	15,
16 Ved ikke (LÆS IKKE OP).....	16,

69.

QA24.1 Mener du, at beslutninger om hvert af de følgende områder burde blive truffet af den danske regering eller i fællesskab inden for EU.

Bekæmpelse af kriminalitet ?

INTV.: VIS P53444 KORT 13 - LÆS OP

1 Den danske regering.....	69 : 1
2 I fællesskab i EU.....	2
3 Ved ikke.....	3

70.

QA24.2 Mener du, at beslutninger om hvert af de følgende områder burde blive truffet af den danske regering eller i fællesskab inden for EU.

Skattespørgsmål ?

INTV.: VIS P53444 KORT 13 - LÆS OP

1 Den danske regering.....	70 : 1
2 I fællesskab i EU.....	2
3 Ved ikke.....	3

71.

QA24.3 Mener du, at beslutninger om hvert af de følgende områder burde blive truffet af den danske regering eller i fællesskab inden for EU.

Bekæmpelse af arbejdsløshed ?

INTV.: VIS P53444 KORT 13 - LÆS OP

1 Den danske regering.....	71 : 1
2 I fællesskab i EU.....	2
3 Ved ikke.....	3

72.

QA24.4 Mener du, at beslutninger om hvert af de følgende områder burde blive truffet af den danske regering eller i fællesskab inden for EU.

Kampen mod terrorisme ?

INTV.: VIS P53444 KORT 13 - LÆS OP

1 Den danske regering.....	72 : 1
2 I fællesskab i EU.....	2
3 Ved ikke.....	3

73.

QA24.5 Mener du, at beslutninger om hvert af de følgende områder burde blive truffet af den danske regering eller i fællesskab inden for EU.

Forsvars- og udenrigspolitik ?

INTV.: VIS P53444 KORT 13 - LÆS OP

1 Den danske regering.....	73 : 1
2 I fællesskab i EU.....	2
3 Ved ikke.....	3

74.

QA24.6 Mener du, at beslutninger om hvert af de følgende områder burde blive truffet af den danske regering eller i fællesskab inden for EU.

Indvandring ?

INTV.: VIS P53444 KORT 13 - LÆS OP

1 Den danske regering.....	74 : 1
2 I fællesskab i EU.....	2
3 Ved ikke.....	3

75.

QA24.7 Mener du, at beslutninger om hvert af de følgende områder burde blive truffet af den danske regering eller i fællesskab inden for EU.

Uddannelsessystemet ?

INTV.: VIS P53444 KORT 13 - LÆS OP

1 Den danske regering.....	75 : 1
2 I fællesskab i EU.....	2
3 Ved ikke.....	3

76.

QA24.8 Mener du, at beslutninger om hvert af de følgende områder burde blive truffet af den danske regering eller i fællesskab inden for EU.

Pensionsspørgsmål?

INTV.: VIS P53444 KORT 13 - LÆS OP

1 Den danske regering.....	76 : 1
2 I fællesskab i EU.....	2
3 Ved ikke.....	3

77.

QA24.9 Mener du, at beslutninger om hvert af de følgende områder burde blive truffet af den danske regering eller i fællesskab inden for EU.

Beskyttelse af miljøet ?

INTV.: VIS P53444 KORT 13 - LÆS OP

1 Den danske regering.....	77 : 1
2 I fællesskab i EU.....	2
3 Ved ikke.....	3

78.

QA24.10 Mener du, at beslutninger om hvert af de følgende områder burde blive truffet af den danske regering eller i fællesskab inden for EU.

Sundhed og social forsorg ?

INTV.: VIS P53444 KORT 13 - LÆS OP

1 Den danske regering.....	78 : 1
2 I fællesskab i EU.....	2
3 Ved ikke.....	3

79.

QA24.11 Mener du, at beslutninger om hvert af de følgende områder burde blive truffet af den danske regering eller i fællesskab inden for EU.

Landbrugs- og fiskeripolitik?

INTV.: VIS P53444 KORT 13 - LÆS OP

1 Den danske regering.....	79 : 1
2 I fællesskab i EU.....	2
3 Ved ikke.....	3

80.

QA24.12 Mener du, at beslutninger om hvert af de følgende områder burde blive truffet af den danske regering eller i fællesskab inden for EU.

Forbrugerbeskyttelse ?

INTV.: VIS P53444 KORT 13 - LÆS OP

1 Den danske regering.....	80 : 1
2 I fællesskab i EU.....	2
3 Ved ikke.....	3

81.

QA24.13 Mener du, at beslutninger om hvert af de følgende områder burde blive truffet af den danske regering eller i fællesskab inden for EU.

Videnskabelig og teknologisk forskning ?

INTV.: VIS P53444 KORT 13 - LÆS OP

1 Den danske regering.....	81 : 1
2 I fællesskab i EU.....	2
3 Ved ikke.....	3

82.

QA24.14 Mener du, at beslutninger om hvert af de følgende områder burde blive truffet af den danske regering eller i fællesskab inden for EU.

Støtte til regioner i økonomiske vanskeligheder ?

INTV.: VIS P53444 KORT 13 - LÆS OP

1 Den danske regering.....	82 : 1
2 I fællesskab i EU.....	2
3 Ved ikke.....	3

83.

QA24.15 Mener du, at beslutninger om hvert af de følgende områder burde blive truffet af den danske regering eller i fællesskab inden for EU.

Energipolitik ?

INTV.: VIS P53444 KORT 13 - LÆS OP

- 1 Den danske regering..... 83 : 1
- 2 I fællesskab i EU..... 2
- 3 Ved ikke..... 3

84.

QA24.16 Mener du, at beslutninger om hvert af de følgende områder burde blive truffet af den danske regering eller i fællesskab inden for EU.

Konkurrencepolitik?

INTV.: VIS P53444 KORT 13 - LÆS OP

- 1 Den danske regering..... 84 : 1
- 2 I fællesskab i EU..... 2
- 3 Ved ikke..... 3

85.

QA25.1 Hvad er din mening om følgende udsagn?
Fortæl mig venligst for hvert udsagn, om du er for eller imod.

En europæisk monetær union med en fælles mønt, euroen ?

(INTV.: VIS P53444 KORT 14 - LÆS OP

- 1 For..... 85 : 1
- 2 Imod..... 2
- 3 Ved ikke..... 3

86.

QA25.2 Hvad er din mening om følgende udsagn?
Fortæl mig venligst for hvert udsagn, om du er for eller imod.

En fælles udenrigspolitik blandt EU's medlemslande over
for andre lande ?

(INTV.: VIS P53444 KORT 14 - LÆS OP

- 1 For..... 86 : 1
- 2 Imod..... 2
- 3 Ved ikke..... 3

87.

QA25.3 Hvad er din mening om følgende udsagn?
Fortæl mig venligst for hvert udsagn, om du er for eller imod.

En fælles forsvars- og sikkerhedspolitik blandt EU's medlemslande ?

(INTV.: VIS P53444 KORT 14 - LÆS OP

- 1 For..... 87 : 1
- 2 Imod..... 2
- 3 Ved ikke..... 3

88.

QA25.4 Hvad er din mening om følgende udsagn?
Fortæl mig venligst for hvert udsagn, om du er for eller imod.

En yderligere udvidelse af EU til at omfatte andre lande i fremtiden ?

(INTV.: VIS P53444 KORT 14 - LÆS OP

- 1 For..... 88 : 1
- 2 Imod..... 2
- 3 Ved ikke..... 3

89.

QA25.5 Hvad er din mening om følgende udsagn?
 Fortæl mig venligst for hvert udsagn, om du er for eller imod.
 En EU-forfatning ?

(INTV.: VIS P53444 KORT 14 - LÆS OP)

1 For..... 89 : 1
 2 Imod..... 2
 3 Ved ikke..... 3

90.

QA25.6 Hvad er din mening om følgende udsagn?
 Fortæl mig venligst for hvert udsagn, om du er for eller imod.
 At tempoet for opbygningen af Europa er hurtigere i én gruppe af lande end i andre lande ?

(INTV.: VIS P53444 KORT 14 - LÆS OP)

1 For..... 90 : 1
 2 Imod..... 2
 3 Ved ikke..... 3

91.

QA26 Jeg vil nu læse en række opgaver op for dig, som EU kunne løse.
 Fortæl mig venligst, hvilke 3 opgaver EU efter din mening burde prioritere
 løsningen af.

(INTV.: VIS P53444 KORT 15 - LÆS OP - MAX. 3 SVAR)

1 (SPLIT A) Byde nye medlemslande velkommen..... 91 : 1,
 3 Komme tættere på de europæiske borgere, for eksempel ved at give
 dem mere information om EU, dets politik og dets institutioner..... 3,
 4 Indføre den fælles europæiske valuta, euroen, med succes..... 4,
 5 Bekæmpe fattigdom og social udstødelse..... 5,
 6 Beskytte miljøet..... 6,
 7 Beskytte forbrugere og garantere kvaliteten af produkter..... 7,
 8 Bekæmpe arbejdsløsheden..... 8,
 9 Reformere EU's institutioner og den måde, de arbejder på..... 9,
 10 (SPLIT A) Bekæmpe organiseret kriminalitet og handel med narkotika..... 10,
 12 Fastslå den politiske og diplomatiske betydning af EU rundt om i hele verden..... 12,
 13 Bevare fred og sikkerhed i Europa..... 13,
 14 Garantere den enkeltes rettigheder og vise respekt for det demokratiske princip
 i Europa..... 14,
 15 Bekæmpe terrorisme..... 15,
 16 Bekæmpe illegal indvandring..... 16,
 17 Andet (LÆS IKKE OP)..... 17,
 18 Ved ikke (LÆS IKKE OP)..... 18,

QA26 Jeg vil nu læse en række opgaver op for dig, som EU kunne løse.
Fortæl mig venligst, hvilke 3 opgaver EU efter din mening burde prioritere løsningen af

(INTV.: VIS P53444 KORT 15 - LÆS OP - MAX. 3 SVAR)

2 (SPLIT B) Forberede en ny udvidelse af EU.....	2,
3 Komme tættere på de europæiske borgere, for eksempel ved at give dem mere information om EU, dets politik og dets institutioner.....	3,
4 Indføre den fælles europæiske valuta, euroen, med succes.....	4,
5 Bekæmpe fattigdom og social udstødelse.....	5,
6 Beskytte miljøet.....	6,
7 Beskytte forbrugere og garantere kvaliteten af produkter.....	7,
8 Bekæmpe arbejdsløsheden.....	8,
9 Reformere EU's institutioner og den måde, de arbejder på.....	9,
11 (SPLIT B) Bekæmpe organiseret kriminalitet.....	11,
12 Fastslå den politiske og diplomatiske betydning af EU rundt om i hele verden.....	12,
13 Bevare fred og sikkerhed i Europa.....	13,
14 Garantere den enkeltes rettigheder og vise respekt for det demokratiske princip i Europa.....	14,
15 Bekæmpe terrorisme.....	15,
16 Bekæmpe illegal indvandring.....	16,
17 Andet (LÆS IKKE OP).....	17,
18 Ved ikke (LÆS IKKE OP).....	18,

QA27 Bør forsvarspolitiske beslutninger, efter din mening, tages af de enkelte landes regeringer, af NATO eller af EU?

(INTV.: LÆS OP - KUN ET SVAR)

1 De enkelte landes regeringer.....	93: 1
2 NATO.....	2
3 EU.....	3
4 Andet (LÆS IKKE OP).....	4
5 Ved ikke (LÆS IKKE OP).....	5

QA28 Inden for hvilket af følgende områder, mener du, at det meste af EU's budget bliver brugt?

INTV.: VIS P53444 KORT 16 - LÆS OP. KUN ÉT SVAR

1 Beskæftigelse og sociale anliggender.....	94: 1
2 Landbrug.....	2
3 Videnskabelig forskning.....	3
4 Regional støtte.....	4
5 Udenrigspolitik og støtte til lande uden for EU.....	5
6 Administrative og personalemæssige omkostninger, bygninger.....	6
7 Andet (LÆS IKKE OP).....	7
8 Ved ikke (LÆS IKKE OP).....	8

QA29a.1 Er USA efter din mening tilbøjelig til at spille en positiv rolle, en negativ rolle eller hverken en positiv eller negativ rolle, hvad angår Fred i verden ?

INTV.: VIS P53444 KORT 17 - LÆS OP

1 Positiv rolle.....	95: 1
2 Negativ rolle.....	2
3 Hverken positiv eller negativ rolle.....	3
4 Ved ikke (LÆS IKKE OP).....	4

96.

QA29a.2 Er USA efter din mening tilbøjelig til at spille en positiv rolle, en negativ rolle eller hverken en positiv eller negativ rolle, hvad angår

Kampen mod terrorisme ?

INTV.: VIS P53444 KORT 17 - LÆS OP

1 Positiv rolle.....	96: 1
2 Negativ rolle.....	2
3 Hverken positiv eller negativ rolle.....	3
4 Ved ikke (LÆS IKKE OP).....	4

97.

QA29a.3 Er USA efter din mening tilbøjelig til at spille en positiv rolle, en negativ rolle eller hverken en positiv eller negativ rolle, hvad angår

Vækst i verdensøkonomien ?

INTV.: VIS P53444 KORT 17 - LÆS OP

1 Positiv rolle.....	97: 1
2 Negativ rolle.....	2
3 Hverken positiv eller negativ rolle.....	3
4 Ved ikke (LÆS IKKE OP).....	4

98.

QA29a.4 Er USA efter din mening tilbøjelig til at spille en positiv rolle, en negativ rolle eller hverken en positiv eller negativ rolle, hvad angår

Kampen mod fattigdom i verden ?

INTV.: VIS P53444 KORT 17 - LÆS OP

1 Positiv rolle.....	98: 1
2 Negativ rolle.....	2
3 Hverken positiv eller negativ rolle.....	3
4 Ved ikke (LÆS IKKE OP).....	4

99.

QA29a.5 Er USA efter din mening tilbøjelig til at spille en positiv rolle, en negativ rolle eller hverken en positiv eller negativ rolle, hvad angår

Beskyttelse af miljøet ?

INTV.: VIS P53444 KORT 17 - LÆS OP

1 Positiv rolle.....	99: 1
2 Negativ rolle.....	2
3 Hverken positiv eller negativ rolle.....	3
4 Ved ikke (LÆS IKKE OP).....	4

100.

QA29b.1 Og er EU efter din mening tilbøjelig til at spille en positiv rolle, en negativ rolle eller hverken en positiv eller negativ rolle med hensyn til

Verdensfred ?

INTV.: VIS P53444 KORT 18 - LÆS OP

1 Positiv rolle.....	100: 1
2 Negativ rolle.....	2
3 Hverken positiv eller negativ rolle.....	3
4 Ved ikke (LÆS IKKE OP).....	4

101.

QA29b.2 Og er EU efter din mening tilbøjelig til at spille en positiv rolle, en negativ rolle eller hverken en positiv eller negativ rolle med hensyn til

Kampen mod terrorisme ?

INTV.: VIS P53444 KORT 18 - LÆS OP

1 Positiv rolle.....	101: 1
2 Negativ rolle.....	2
3 Hverken positiv eller negativ rolle.....	3
4 Ved ikke (LÆS IKKE OP).....	4

102.

QA29b.3 Og er EU efter din mening tilbøjelig til at spille en positiv rolle, en negativ rolle eller hverken en positiv eller negativ rolle med hensyn til

Væksten i verdensøkonomien ?

INTV.: VIS P53444 KORT 18 - LÆS OP

1 Positiv rolle.....	102: 1
2 Negativ rolle.....	2
3 Hverken positiv eller negativ rolle.....	3
4 Ved ikke (LÆS IKKE OP).....	4

103.

QA29b.4 Og er EU efter din mening tilbøjelig til at spille en positiv rolle, en negativ rolle eller hverken en positiv eller negativ rolle med hensyn til

Kampen mod fattigdom i verden ?

INTV.: VIS P53444 KORT 18 - LÆS OP

1 Positiv rolle.....	103: 1
2 Negativ rolle.....	2
3 Hverken positiv eller negativ rolle.....	3
4 Ved ikke (LÆS IKKE OP).....	4

104.

QA29b.5 Og er EU efter din mening tilbøjelig til at spille en positiv rolle, en negativ rolle eller hverken en positiv eller negativ rolle med hensyn til

Beskyttelse af miljøet ?

INTV.: VIS P53444 KORT 18 - LÆS OP

1 Positiv rolle.....	104: 1
2 Negativ rolle.....	2
3 Hverken positiv eller negativ rolle.....	3
4 Ved ikke (LÆS IKKE OP).....	4

105.

QA30 Tænker du nogensinde på dig selv, ikke blot som dansker, men også som europæer? Sker dette ofte, en gang imellem eller aldrig?

(INTV: KUN ET SVAR)

1 Ofte.....	105: 1
2 En gang imellem.....	2
3 Aldrig.....	3
4 Ved ikke (LÆS IKKE OP).....	4

106.

QA31 Vil du sige, at du er meget stolt, ret stolt, ikke særlig stolt, slet ikke stolt over at være %2.?

KUN ÉT SVAR

1 Meget stolt.....	106: 1
2 Ret stolt.....	2
3 Ikke særlig stolt.....	3
4 Slet ikke stolt.....	4
5 Ved ikke (nævnt spontant).....	5

107.

QA32 Og ville du sige, at du er meget stolt, noget stolt, ikke særlig stolt eller slet ikke stolt over at være europæer?

INTV.: VIS P53444 KORT 19 - KUN ÉT SVAR

1 Meget stolt.....	107: 1
2 Ret stolt.....	2
3 Ikke særlig stolt.....	3
4 Slet ikke stolt.....	4
5 Jeg føler mig ikke europæisk.....	5
6 Ved ikke (nævnt spontant).....	6

108.

QA33.1 For hvert af de følgende lande ville du da være for eller imod,
at det blev medlem af EU

Schweiz ?

(INTV: LÆS OP)

1 For..... 108: 1
2 Imod..... 2
3 Ved ikke..... 3

109.

QA33.2 For hvert af de følgende lande ville du da være for eller imod,
at det blev medlem af EU

Norge ?

(INTV: LÆS OP)

1 For..... 109: 1
2 Imod..... 2
3 Ved ikke..... 3

110.

QA33.3 For hvert af de følgende lande ville du da være for eller imod,
at det blev medlem af EU

Bosnien-Herzegovina ?

(INTV: LÆS OP)

1 For..... 110: 1
2 Imod..... 2
3 Ved ikke..... 3

111.

QA33.4 For hvert af de følgende lande ville du da være for eller imod,
at det blev medlem af EU

Kroatien ?

(INTV: LÆS OP)

1 For..... 111: 1
2 Imod..... 2
3 Ved ikke..... 3

112.

QA33.5 For hvert af de følgende lande ville du da være for eller imod,
at det blev medlem af EU

Den tidligere jugoslaviske republik Makedonien ?

(INTV: LÆS OP)

1 For..... 112: 1
2 Imod..... 2
3 Ved ikke..... 3

113.

QA33.6 For hvert af de følgende lande ville du da være for eller imod,
at det blev medlem af EU

Serbien ?

(INTV: LÆS OP)

1 For..... 113: 1
2 Imod..... 2
3 Ved ikke..... 3

114.

QA33.7 For hvert af de følgende lande ville du da være for eller imod,
at det blev medlem af EU

Montenegro ?

(INTV: LÆS OP)

1 For..... 114: 1
2 Imod..... 2
3 Ved ikke..... 3

115.

QA33.8 For hvert af de følgende lande ville du da være for eller imod,
at det blev medlem af EU

Island ?

(INTV: LÆS OP)

1 For..... 115: 1
2 Imod..... 2
3 Ved ikke..... 3

116.

QA33.9 For hvert af de følgende lande ville du da være for eller imod,
at det blev medlem af EU

Albanien ?

(INTV: LÆS OP)

1 For..... 116: 1
2 Imod..... 2
3 Ved ikke..... 3

117.

QA33.10 For hvert af de følgende lande ville du da være for eller imod,
at det blev medlem af EU

Bulgarien ?

(INTV: LÆS OP)

1 For..... 117: 1
2 Imod..... 2
3 Ved ikke..... 3

118.

QA33.11 For hvert af de følgende lande ville du da være for eller imod,
at det blev medlem af EU

Rumænien ?

(INTV: LÆS OP)

1 For..... 118: 1
2 Imod..... 2
3 Ved ikke..... 3

119.

QA33.12 For hvert af de følgende lande ville du da være for eller imod,
at det blev medlem af EU

Ukraine ?

(INTV: LÆS OP)

1 For..... 119: 1
2 Imod..... 2
3 Ved ikke..... 3

120.

QA33.13 For hvert af de følgende lande ville du da være for eller imod,
at det blev medlem af EU

Tyrkiet ?

(INTV: LÆS OP)

1 For..... 120: 1
2 Imod..... 2
3 Ved ikke..... 3

121.

QA34.1 For hvert af de følgende udsagn bedes du fortælle mig, om du er fuldstændig enig, tilbøjelig til at være enig, tilbøjelig til at være uenig eller fuldstændig uenig

Tyrkiet hører delvis til Europa pga. dets geografi ?

INTV.: VIS P53444 KORT 20

1 Fuldstændig enig.....	121: 1
2 Tilbøjelig til at være enig.....	2
3 Tilbøjelig til at være uenig.....	3
4 Fuldstændig uenig.....	4
5 Ved ikke.....	5

122.

QA34.2 For hvert af de følgende udsagn bedes du fortælle mig, om du er fuldstændig enig, tilbøjelig til at være enig, tilbøjelig til at være uenig eller fuldstændig uenig

Tyrkiet hører delvis til Europa pga. dets historie ?

INTV.: VIS P53444 KORT 20

1 Fuldstændig enig.....	122: 1
2 Tilbøjelig til at være enig.....	2
3 Tilbøjelig til at være uenig.....	3
4 Fuldstændig uenig.....	4
5 Ved ikke.....	5

123.

QA34.3 For hvert af de følgende udsagn bedes du fortælle mig, om du er fuldstændig enig, tilbøjelig til at være enig, tilbøjelig til at være uenig eller fuldstændig uenig

Tyrkiets indtræden i EU ville styrke sikkerheden i området ?

INTV.: VIS P53444 KORT 20

1 Fuldstændig enig.....	123: 1
2 Tilbøjelig til at være enig.....	2
3 Tilbøjelig til at være uenig.....	3
4 Fuldstændig uenig.....	4
5 Ved ikke.....	5

124.

QA34.4 For hvert af de følgende udsagn bedes du fortælle mig, om du er fuldstændig enig, tilbøjelig til at være enig, tilbøjelig til at være uenig eller fuldstændig uenig

De kulturelle forskelle mellem Tyrkiet og EU's medlemslande er for betydelige til at gøre Tyrkiets indtræden i EU mulig?

INTV.: VIS P53444 KORT 20

1 Fuldstændig enig.....	124: 1
2 Tilbøjelig til at være enig.....	2
3 Tilbøjelig til at være uenig.....	3
4 Fuldstændig uenig.....	4
5 Ved ikke.....	5

125.

QA34.5 For hvert af de følgende udsagn bedes du fortælle mig, om du er fuldstændig enig, tilbøjelig til at være enig, tilbøjelig til at være uenig eller fuldstændig uenig

Tyrkiets indtræden ville medføre en foryngelse af Europas aldrende befolkning?

INTV.: VIS P53444 KORT 20

1 Fuldstændig enig.....	125: 1
2 Tilbøjelig til at være enig.....	2
3 Tilbøjelig til at være uenig.....	3
4 Fuldstændig uenig.....	4
5 Ved ikke.....	5

126.

QA34.6 For hvert af de følgende udsagn bedes du fortælle mig, om du er fuldstændig enig, tilbøjelig til at være enig, tilbøjelig til at være uenig eller fuldstændig uenig

Tyrkiets tiltrædelse kunne medføre en risiko for større indvandring til mere udviklede lande i EU ?

INTV.: VIS P53444 KORT 20

1 Fuldstændig enig.....	126: 1
2 Tilbøjelig til at være enig.....	2
3 Tilbøjelig til at være uenig.....	3
4 Fuldstændig uenig.....	4
5 Ved ikke.....	5

127.

QA34.7 For hvert af de følgende udsagn bedes du fortælle mig, om du er fuldstændig enig, tilbøjelig til at være enig, tilbøjelig til at være uenig eller fuldstændig uenig

Hvis Tyrkiet skal med i EU om 10 år, er det nødvendigt til systematisk at respektere menneskerettighederne ?

INTV.: VIS P53444 KORT 20

1 Fuldstændig enig.....	127: 1
2 Tilbøjelig til at være enig.....	2
3 Tilbøjelig til at være uenig.....	3
4 Fuldstændig uenig.....	4
5 Ved ikke.....	5

128.

QA34.8 For hvert af de følgende udsagn bedes du fortælle mig, om du er fuldstændig enig, tilbøjelig til at være enig, tilbøjelig til at være uenig eller fuldstændig uenig

Hvis Tyrkiet skal med i EU om 10 år, er landet nødt til at forbedre dets økonomi betydeligt ?

INTV.: VIS P53444 KORT 20

1 Fuldstændig enig.....	128: 1
2 Tilbøjelig til at være enig.....	2
3 Tilbøjelig til at være uenig.....	3
4 Fuldstændig uenig.....	4
5 Ved ikke.....	5

129.

QA35 Set i forhold til dit kendskab, vil du så sige, at du er for eller imod den europæiske forfatning?

(INTV: LÆS OP - KUN ET SVAR)

1 Fuldstændig for.....	129: 1
2 Mest for.....	2
3 Mest imod.....	3
4 Fuldstændig imod.....	4
5 Ved ikke (LÆS IKKE OP).....	5

STILLES TIL ALLE

130.

QA36.1 For hvert af de følgende udsagn bedes du fortælle mig, om du er fuldstændig enig, tilbøjelig til at være enig, tilbøjelig til at være uenig eller fuldstændig uenig. Hvis alle medlemslandene siger ja til traktaten om oprettelse af en europæisk forfatning, vil det gøre EU

Mere demokratisk ?

INTV.: VIS P53444 KORT 21 - LÆS OP

1 Fuldstændig enig.....	130: 1
2 Tilbøjelig til at være enig.....	2
3 Tilbøjelig til at være uenig.....	3
4 Fuldstændig uenig.....	4
5 Ved ikke.....	5

131.

QA36.2 For hvert af de følgende udsagn bedes du fortælle mig, om du er fuldstændig enig, tilbøjelig til at være enig, tilbøjelig til at være uenig eller fuldstændig uenig. Hvis alle medlemslandene siger ja til traktaten om oprettelse af en europæisk forfatning, vil det gøre EU

Mere effektivt ?

INTV.: VIS P53444 KORT 21 - LÆS OP

1 Fuldstændig enig.....	131: 1
2 Tilbøjelig til at være enig.....	2
3 Tilbøjelig til at være uenig.....	3
4 Fuldstændig uenig.....	4
5 Ved ikke.....	5

132.

QA36.3 For hvert af de følgende udsagn bedes du fortælle mig, om du er fuldstændig enig, tilbøjelig til at være enig, tilbøjelig til at være uenig eller fuldstændig uenig. Hvis alle medlemslandene siger ja til traktaten om oprettelse af en europæisk forfatning, vil det gøre EU

Mere gennemsigtigt ?

INTV.: VIS P53444 KORT 21 - LÆS OP

1 Fuldstændig enig.....	132: 1
2 Tilbøjelig til at være enig.....	2
3 Tilbøjelig til at være uenig.....	3
4 Fuldstændig uenig.....	4
5 Ved ikke.....	5

133.

QA36.4 For hvert af de følgende udsagn bedes du fortælle mig, om du er fuldstændig enig, tilbøjelig til at være enig, tilbøjelig til at være uenig eller fuldstændig uenig. Hvis alle medlemslandene siger ja til traktaten om oprettelse af en europæisk forfatning, vil det gøre EU

Stærkere globalt set ?

INTV.: VIS P53444 KORT 21 - LÆS OP

1 Fuldstændig enig.....	133: 1
2 Tilbøjelig til at være enig.....	2
3 Tilbøjelig til at være uenig.....	3
4 Fuldstændig uenig.....	4
5 Ved ikke.....	5

134.

QA36.5 For hvert af de følgende udsagn bedes du fortælle mig, om du er fuldstændig enig, tilbøjelig til at være enig, tilbøjelig til at være uenig eller fuldstændig uenig. Hvis alle medlemslandene siger ja til traktaten om oprettelse af en europæisk forfatning, vil det gøre EU

Mere økonomisk konkurrencedygtig ?

INTV.: VIS P53444 KORT 21 - LÆS OP

1 Fuldstændig enig.....	134: 1
2 Tilbøjelig til at være enig.....	2
3 Tilbøjelig til at være uenig.....	3
4 Fuldstændig uenig.....	4
5 Ved ikke.....	5

135.

QA36.6 For hvert af de følgende udsagn bedes du fortælle mig, om du er fuldstændig enig, tilbøjelig til at være enig, tilbøjelig til at være uenig eller fuldstændig uenig. Hvis alle medlemslandene siger ja til traktaten om oprettelse af en europæisk forfatning, vil det gøre EU

Mere socialt indstillet ?

INTV.: VIS P53444 KORT 21 - LÆS OP

- | | |
|-------------------------------------|--------|
| 1 Fuldstændig enig..... | 135: 1 |
| 2 Tilbøjelig til at være enig..... | 2 |
| 3 Tilbøjelig til at være uenig..... | 3 |
| 4 Fuldstændig uenig..... | 4 |
| 5 Ved ikke..... | 5 |

136.

QA37 15 lande har anerkendt den europæiske forfatning, men Frankrig og Holland stemte "nej". Hvilket af følgende beskriver bedst din holdning?

(INTV.: VIS P53444 KORT 22 LÆS OP - KUN ÉT SVAR)

- | | |
|---|--------|
| 1 EU-medlemslandene bør fortsætte godkendelsesproceduren (ratificeringen) af den europæiske forfatning..... | 136: 1 |
| 2 Den europæiske forfatning bør genforhandles..... | 2 |
| 3 Den europæiske forfatning bør droppes..... | 3 |
| 4 Ved ikke (LÆS IKKE OP)..... | 4 |

STILLES TIL ALLE

137.

QA38 Hvilket af følgende to udsagn beskriver bedst din holdning?

INTV.: VIS P53444 KORT 23 - LÆS OP - KUN ÉT SVAR

- | | |
|--|--------|
| 1 Det er nødvendigt med en europæisk forfatning for at sikre, at de europæiske institutioner fungerer godt..... | 137: 1 |
| 2 Det er ikke nødvendigt med en europæisk forfatning for at sikre, at de europæiske institutioner fungerer godt..... | 2 |
| 3 Ved ikke (LÆS IKKE OP)..... | 3 |

138.

QA39.1 Kan du, for hvert af de følgende punkter, sige mig om EU, efter din mening, er foran, bagud eller på samme niveau som USA.

Videnskabelig forskning ?

INTV.: VIS P53444 KORT 24 - LÆS OP

- | | |
|------------------------|--------|
| 1 Foran..... | 138: 1 |
| 2 Bagud..... | 2 |
| 3 På samme niveau..... | 3 |
| 4 Ved ikke..... | 4 |

139.

QA39.2 Kan du, for hvert af de følgende punkter, sige mig om EU, efter din mening, er foran, bagud eller på samme niveau som USA.

Medicinsk forskning ?

INTV.: VIS P53444 KORT 24 - LÆS OP

- | | |
|------------------------|--------|
| 1 Foran..... | 139: 1 |
| 2 Bagud..... | 2 |
| 3 På samme niveau..... | 3 |
| 4 Ved ikke..... | 4 |

140.

QA39.3 Kan du, for hvert af de følgende punkter, sige mig om EU, efter din mening, er foran, bagud eller på samme niveau som USA.

Miljøbeskyttelse ?

INTV.: VIS P53444 KORT 24 - LÆS OP

- | | |
|------------------------|--------|
| 1 Foran..... | 140: 1 |
| 2 Bagud..... | 2 |
| 3 På samme niveau..... | 3 |
| 4 Ved ikke..... | 4 |

141.

QA39.4 Kan du, for hvert af de følgende punkter, sige mig om EU, efter din mening, er foran, bagud eller på samme niveau som USA.

Innovationsteknologi ?

INTV.: VIS P53444 KORT 24 - LÆS OP

1 Foran.....	141: 1
2 Bagud.....	2
3 På samme niveau.....	3
4 Ved ikke.....	4

142.

QA39.5 Kan du, for hvert af de følgende punkter, sige mig om EU, efter din mening, er foran, bagud eller på samme niveau som USA.

Sundhedssystemet ?

INTV.: VIS P53444 KORT 24 - LÆS OP

1 Foran.....	142: 1
2 Bagud.....	2
3 På samme niveau.....	3
4 Ved ikke.....	4

143.

QA39.6 Kan du, for hvert af de følgende punkter, sige mig om EU, efter din mening, er foran, bagud eller på samme niveau som USA.

Uddannelse ?

INTV.: VIS P53444 KORT 24 - LÆS OP

1 Foran.....	143: 1
2 Bagud.....	2
3 På samme niveau.....	3
4 Ved ikke.....	4

144.

QA39.7 Kan du, for hvert af de følgende punkter, sige mig om EU, efter din mening, er foran, bagud eller på samme niveau som USA.

Kampen mod social ulighed ?

INTV.: VIS P53444 KORT 24 - LÆS OP

1 Foran.....	144: 1
2 Bagud.....	2
3 På samme niveau.....	3
4 Ved ikke.....	4

145.

QA39.8 Kan du, for hvert af de følgende punkter, sige mig om EU, efter din mening, er foran, bagud eller på samme niveau som USA.

Kampen mod arbejdsløshed ?

INTV.: VIS P53444 KORT 24 - LÆS OP

1 Foran.....	145: 1
2 Bagud.....	2
3 På samme niveau.....	3
4 Ved ikke.....	4

146.

QA39.9 Kan du, for hvert af de følgende punkter, sige mig om EU, efter din mening, er foran, bagud eller på samme niveau som USA.

Kampen mod diskrimination ?

INTV.: VIS P53444 KORT 24 - LÆS OP

1 Foran.....	146: 1
2 Bagud.....	2
3 På samme niveau.....	3
4 Ved ikke.....	4

147.

QA39.10 Kan du, for hvert af de følgende punkter, sige mig om EU, efter din mening, er foran, bagud eller på samme niveau som USA.

Iværksættelsen af nye virksomheder ?

INTV.: VIS P53444 KORT 24 - LÆS OP

1 Foran.....	147: 1
2 Bagud.....	2
3 På samme niveau.....	3
4 Ved ikke.....	4

148.

QA40 Det Indre Marked øgede konkurrencen inden for en række områder, så som transport, telekommunikationstjenester, banktjenester og forsikringer. Hvilken effekt vil du overordnet sige at det har ?

INTV.: VIS P53444 KORT 25 - LÆS OP - KUN ET SVAR

1 Meget positiv.....	148: 1
2 Ret positiv.....	2
3 Ret negativ.....	3
4 Meget negativ.....	4
5 Hverken positiv eller negativ (SPONTANT LÆS IKKE OP).....	5
6 Ved ikke (SPONTANT LÆS IKKE OP).....	6

149.

QA41 Sammenlignet med situationen for 10 år siden, mener du de danske firmaers internationale konkurrenceevne er bedre, værre eller den samme grundet det indre marked?

(INTV: LÆS OP - KUN ÉT SVAR)

1 Bedre.....	149: 1
2 Værre.....	2
3 Den samme.....	3
4 Ved ikke (LÆS IKKE OP).....	4

150.

QA42.1 Fortæl mig venligst hvorvidt du har haft gavn af hver af følgende EU-bedrifter.

EU-fællesmønten, euroen ?

(INTV.: VIS P53444 KORT 26 - LÆS OP)

1 Ja.....	150: 1
2 Nej.....	2
3 Ved ikke (LÆS IKKE OP).....	3

151.

QA42.2 Fortæl mig venligst hvorvidt du har haft gavn af hver af følgende EU-bedrifter.

En større variation af goder fra andre EU-lande. ?

(INTV.: VIS P53444 KORT 26 - LÆS OP)

1 Ja.....	151: 1
2 Nej.....	2
3 Ved ikke (LÆS IKKE OP).....	3

152.

QA42.3 Fortæl mig venligst hvorvidt du har haft gavn af hver af følgende EU-bedrifter.

En EU-borgers rettigheder ?

(INTV.: VIS P53444 KORT 26 - LÆS OP)

1 Ja.....	152: 1
2 Nej.....	2
3 Ved ikke (LÆS IKKE OP).....	3

153.

QA42.4 Fortæl mig venligst hvorvidt du har haft gavn af hver af følgende EU-bedrifter.

Ingen/ mindre grænsekontrol i forbindelse med rejser ?

(INTV.: VIS P53444 KORT 26 - LÆS OP)

- 1 Ja..... 153: 1
- 2 Nej..... 2
- 3 Ved ikke (LÆS IKKE OP)..... 3

154.

QA42.5 Fortæl mig venligst hvorvidt du har haft gavn af hver af følgende EU-bedrifter.

Arbejde eller studere i andre EU-lande ?

(INTV.: VIS P53444 KORT 26 - LÆS OP)

- 1 Ja..... 154: 1
- 2 Nej..... 2
- 3 Ved ikke (LÆS IKKE OP)..... 3

155.

QA42.6 Fortæl mig venligst hvorvidt du har haft gavn af hver af følgende EU-bedrifter.

Forbrugerrettigheder ?

(INTV.: VIS P53444 KORT 26 - LÆS OP)

- 1 Ja..... 155: 1
- 2 Nej..... 2
- 3 Ved ikke (LÆS IKKE OP)..... 3

156.

QA42.7 Fortæl mig venligst hvorvidt du har haft gavn af hver af følgende EU-bedrifter.

Retten til at føre en sag ved de Europæiske Fællesskabers Domstol ?

(INTV.: VIS P53444 KORT 26 - LÆS OP)

- 1 Ja..... 156: 1
- 2 Nej..... 2
- 3 Ved ikke (LÆS IKKE OP)..... 3

157.

QA43 Hvilket af følgende to forslag ligger tættest på din mening om globaliseringen?

(INTV.: VIS P53444 KORT 27 - LÆS OP - KUN ET SVAR)

- 1 Globaliseringen er en god mulighed for danske virksomheder, fordi der bliver åbnet nye markeder op..... 157: 1
- 2 Globaliseringen er en trussel mod beskæftigelsen og virksomhederne i Danmark..... 2
- 3 Ved ikke (LÆS IKKE OP)..... 3

158.

QA44.1 Fortæl mig, om du tror globalisering har en ovevejende positiv eller en overvejende negativ virkning på hvert af følgende emner.

Den økonomiske vækst i vores land ?

(INTV.: VIS P53444 KORT 28 - LÆS OP)

- 1 Overvejende positiv..... 158: 1
- 2 Overvejende negativ..... 2
- 3 Ingen effekt..... 3
- 4 Ved ikke (LÆS IKKE OP)..... 4

159.

QA44.2 Fortæl mig, om du tror globalisering har en ovevejende positiv eller en overvejende negativ virkning på hvert af følgende emner.

Solidariteten mellem landene ?

(INTV.: VIS P53444 KORT 28 - LÆS OP)

- | | |
|-------------------------------|--------|
| 1 Overvejende positiv..... | 159: 1 |
| 2 Overvejende negativ..... | 2 |
| 3 Ingen effekt..... | 3 |
| 4 Ved ikke (LÆS IKKE OP)..... | 4 |

160.

QA44.3 Fortæl mig, om du tror globalisering har en ovevejende positiv eller en overvejende negativ virkning på hvert af følgende emner.

Den videnskabelige og teknologiske udvikling ?

(INTV.: VIS P53444 KORT 28 - LÆS OP)

- | | |
|-------------------------------|--------|
| 1 Overvejende positiv..... | 160: 1 |
| 2 Overvejende negativ..... | 2 |
| 3 Ingen effekt..... | 3 |
| 4 Ved ikke (LÆS IKKE OP)..... | 4 |

161.

QA44.4 Fortæl mig, om du tror globalisering har en ovevejende positiv eller en overvejende negativ virkning på hvert af følgende emner.

Demokrati på verdensplan ?

(INTV.: VIS P53444 KORT 28 - LÆS OP)

- | | |
|-------------------------------|--------|
| 1 Overvejende positiv..... | 161: 1 |
| 2 Overvejende negativ..... | 2 |
| 3 Ingen effekt..... | 3 |
| 4 Ved ikke (LÆS IKKE OP)..... | 4 |

162.

QA44.5 Fortæl mig, om du tror globalisering har en ovevejende positiv eller en overvejende negativ virkning på hvert af følgende emner.

Kvaliteten af offentlige ydelser ?

(INTV.: VIS P53444 KORT 28 - LÆS OP)

- | | |
|-------------------------------|--------|
| 1 Overvejende positiv..... | 162: 1 |
| 2 Overvejende negativ..... | 2 |
| 3 Ingen effekt..... | 3 |
| 4 Ved ikke (LÆS IKKE OP)..... | 4 |

163.

QA44.6 Fortæl mig, om du tror globalisering har en ovevejende positiv eller en overvejende negativ virkning på hvert af følgende emner.

Uligheden mellem landene ?

(INTV.: VIS P53444 KORT 28 - LÆS OP)

- | | |
|-------------------------------|--------|
| 1 Overvejende positiv..... | 163: 1 |
| 2 Overvejende negativ..... | 2 |
| 3 Ingen effekt..... | 3 |
| 4 Ved ikke (LÆS IKKE OP)..... | 4 |

164.

QA44.7 Fortæl mig, om du tror globalisering har en ovevejende positiv eller en overvejende negativ virkning på hvert af følgende emner.

Beskæftigelsen i vores land ?

(INTV.: VIS P53444 KORT 28 - LÆS OP)

- | | |
|-------------------------------|--------|
| 1 Overvejende positiv..... | 164: 1 |
| 2 Overvejende negativ..... | 2 |
| 3 Ingen effekt..... | 3 |
| 4 Ved ikke (LÆS IKKE OP)..... | 4 |

165.

QA44.8 Fortæl mig, om du tror globalisering har en ovevejende positiv eller en overvejende negativ virkning på hvert af følgende emner.

Miljøet ?

(INTV.: VIS P53444 KORT 28 - LÆS OP)

1 Overvejende positiv.....	165: 1
2 Overvejende negativ.....	2
3 Ingen effekt.....	3
4 Ved ikke (LÆS IKKE OP).....	4

166.

QA44.9 Fortæl mig, om du tror globalisering har en ovevejende positiv eller en overvejende negativ virkning på hvert af følgende emner.

Sundheden ?

(INTV.: VIS P53444 KORT 28 - LÆS OP)

1 Overvejende positiv.....	166: 1
2 Overvejende negativ.....	2
3 Ingen effekt.....	3
4 Ved ikke (LÆS IKKE OP).....	4

167.

QA45a I hvilken grad er du enig eller uenig i følgende udsagn:
EU beskytter os fra de negative sider af globaliseringen.

(INTV.: VIS P53444 KORT 29 - LÆS OP - KUN ET SVAR)

1 Fuldstændig enig.....	167: 1
2 Tilbøjelig til at være enig.....	2
3 Tilbøjelig til at være uenig.....	3
4 Fuldstændig uenig.....	4
5 Ved ikke (LÆS IKKE OP).....	5

168.

QA45b I hvilken grad er du enig eller uenig i følgende udsagn:
Europæiske borgere drager større fordel af de positive
globaliseringseffekter på grund af EU.

(INTV.: VIS P53444 KORT 29 - LÆS OP - KUN ÉT SVAR)

1 Fuldstændig enig.....	168: 1
2 Tilbøjelig til at være enig.....	2
3 Tilbøjelig til at være uenig.....	3
4 Fuldstændig uenig.....	4
5 Ved ikke (LÆS IKKE OP).....	5

STILLES TIL ALLE

169.

QA46 Hvilke af de følgende udsagn ville du prioritere for at forbedre
Europas økonomiske ydeevne?

(INTV.: VIS P53444 KORT 30 - LÆS OP - MAX. 3 SVAR)

1. Øge det lovlige antal af arbejdstimer.....	169: 1,
2. Forbedre uddannelse og videreuddannelse.....	2,
3. Investere i forskning og innovation.....	3,
4. Gøre det nemmere for iværksættere at starte nye virksomheder.....	4,
5. Mere effektiv udnyttelse af energi.....	5,
6. Investere i transport-infrastrukturen (motorveje, jernbanenet osv.).....	6,
7. Andet (LÆS IKKE OP).....	7,
8. Ved ikke (LÆS IKKE OP).....	8,

170.

QA47.1 Fortæl mig for hvert af følgende udsagn om du er
 Staten blander sig for meget i vores liv?

(INTV.: VIS P53444 KORT 31 - VIS KORT MED SKALA - LÆS OP)

- | | |
|-------------------------------------|--------|
| 1 Fuldstændig enig..... | 170: 1 |
| 2 Tilbøjelig til at være enig..... | 2 |
| 3 Tilbøjelig til at være uenig..... | 3 |
| 4 Fuldstændig uenig..... | 4 |
| 5 Ved ikke (LÆS IKKE OP)..... | 5 |

171.

QA47.2 Fortæl mig for hvert af følgende udsagn om du er
 Vi har behov for mere lighed og retfærdighed selvom dette betyder
 mindre frihed for den enkelte ?

(INTV.: VIS P53444 KORT 31 - VIS KORT MED SKALA - LÆS OP)

- | | |
|-------------------------------------|--------|
| 1 Fuldstændig enig..... | 171: 1 |
| 2 Tilbøjelig til at være enig..... | 2 |
| 3 Tilbøjelig til at være uenig..... | 3 |
| 4 Fuldstændig uenig..... | 4 |
| 5 Ved ikke (LÆS IKKE OP)..... | 5 |

172.

QA47.3 Fortæl mig for hvert af følgende udsagn om du er
 Der er for meget tolerance nutildags. Forbrydere burde straffes hårdere ?

(INTV.: VIS P53444 KORT 31 - VIS KORT MED SKALA - LÆS OP)

- | | |
|-------------------------------------|--------|
| 1 Fuldstændig enig..... | 172: 1 |
| 2 Tilbøjelig til at være enig..... | 2 |
| 3 Tilbøjelig til at være uenig..... | 3 |
| 4 Fuldstændig uenig..... | 4 |
| 5 Ved ikke (LÆS IKKE OP)..... | 5 |

173.

QA47.4 Fortæl mig for hvert af følgende udsagn om du er
 Borgerne burde deltage mere aktivt i politik i Danmark ?

(INTV.: VIS P53444 KORT 31 - VIS KORT MED SKALA - LÆS OP)

- | | |
|-------------------------------------|--------|
| 1 Fuldstændig enig..... | 173: 1 |
| 2 Tilbøjelig til at være enig..... | 2 |
| 3 Tilbøjelig til at være uenig..... | 3 |
| 4 Fuldstændig uenig..... | 4 |
| 5 Ved ikke (LÆS IKKE OP)..... | 5 |

174.

QA47.5 Fortæl mig for hvert af følgende udsagn om du er
 Indvandrere bidrager meget til det danske samfund ?

(INTV.: VIS P53444 KORT 31 - VIS KORT MED SKALA - LÆS OP)

- | | |
|-------------------------------------|--------|
| 1 Fuldstændig enig..... | 174: 1 |
| 2 Tilbøjelig til at være enig..... | 2 |
| 3 Tilbøjelig til at være uenig..... | 3 |
| 4 Fuldstændig uenig..... | 4 |
| 5 Ved ikke (LÆS IKKE OP)..... | 5 |

175.

QA47.6 Fortæl mig for hvert af følgende udsagn om du er
(SPLIT SAMPLE A) Økonomisk vækst skal have prioritet i Danmark selvom det påvirker miljøet ?

(INTV.: VIS P53444 KORT 31 - VIS KORT MED SKALA - LÆS OP)

- | | |
|-------------------------------------|--------|
| 1 Fuldstændig enig..... | 175: 1 |
| 2 Tilbøjelig til at være enig..... | 2 |
| 3 Tilbøjelig til at være uenig..... | 3 |
| 4 Fuldstændig uenig..... | 4 |
| 5 Ved ikke (LÆS IKKE OP)..... | 5 |

176.

QA47.7 Fortæl mig for hvert af følgende udsagn om du er
(SPLIT SAMPLE B) Beskyttelse af miljøet skal have prioritet i Danmark, også selvom det påvirker den økonomiske vækst ?

(INTV.: VIS P53444 KORT 31 - VIS KORT MED SKALA - LÆS OP)

- | | |
|-------------------------------------|--------|
| 1 Fuldstændig enig..... | 176: 1 |
| 2 Tilbøjelig til at være enig..... | 2 |
| 3 Tilbøjelig til at være uenig..... | 3 |
| 4 Fuldstændig uenig..... | 4 |
| 5 Ved ikke (LÆS IKKE OP)..... | 5 |

177.

QA47.8 Fortæl mig for hvert af følgende udsagn om du er
Fri konkurrence er den bedste garanti for økonomisk velstand ?

(INTV.: VIS P53444 KORT 31 - VIS KORT MED SKALA - LÆS OP)

- | | |
|-------------------------------------|--------|
| 1 Fuldstændig enig..... | 177: 1 |
| 2 Tilbøjelig til at være enig..... | 2 |
| 3 Tilbøjelig til at være uenig..... | 3 |
| 4 Fuldstændig uenig..... | 4 |
| 5 Ved ikke (LÆS IKKE OP)..... | 5 |

178.

QA47.9 Fortæl mig for hvert af følgende udsagn om du er
Religion vægtes for højt i vores samfund ?

(INTV.: VIS P53444 KORT 31 - VIS KORT MED SKALA - LÆS OP)

- | | |
|-------------------------------------|--------|
| 1 Fuldstændig enig..... | 178: 1 |
| 2 Tilbøjelig til at være enig..... | 2 |
| 3 Tilbøjelig til at være uenig..... | 3 |
| 4 Fuldstændig uenig..... | 4 |
| 5 Ved ikke (LÆS IKKE OP)..... | 5 |

179.

QA47.10 Fortæl mig for hvert af følgende udsagn om du er
Personlig brug af cannabis skal legaliseres i hele Europa?

(INTV.: VIS P53444 KORT 31 - VIS KORT MED SKALA - LÆS OP)

- | | |
|-------------------------------------|--------|
| 1 Fuldstændig enig..... | 179: 1 |
| 2 Tilbøjelig til at være enig..... | 2 |
| 3 Tilbøjelig til at være uenig..... | 3 |
| 4 Fuldstændig uenig..... | 4 |
| 5 Ved ikke (LÆS IKKE OP)..... | 5 |

180.

QA47.11 Fortæl mig for hvert af følgende udsagn om du er
Homoseksuelle ægteskaber skal tillades i hele Europa?

(INTV.: VIS P53444 KORT 31 - VIS KORT MED SKALA - LÆS OP)

- | | |
|-------------------------------------|--------|
| 1 Fuldstændig enig..... | 180: 1 |
| 2 Tilbøjelig til at være enig..... | 2 |
| 3 Tilbøjelig til at være uenig..... | 3 |
| 4 Fuldstændig uenig..... | 4 |
| 5 Ved ikke (LÆS IKKE OP)..... | 5 |

181.

QA47.12 Fortæl mig for hvert af følgende udsagn om du er
Tilladelse til at homoseksuelle par i hele Europa kan adoptere skal autoriseres?

(INTV.: VIS P53444 KORT 31 - VIS KORT MED SKALA - LÆS OP)

- | | |
|-------------------------------------|--------|
| 1 Fuldstændig enig..... | 181: 1 |
| 2 Tilbøjelig til at være enig..... | 2 |
| 3 Tilbøjelig til at være uenig..... | 3 |
| 4 Fuldstændig uenig..... | 4 |
| 5 Ved ikke (LÆS IKKE OP)..... | 5 |

182.

QA47.13 Fortæl mig for hvert af følgende udsagn om du er
Fritid skal vægtes højere end arbejde?

(INTV.: VIS P53444 KORT 31 - VIS KORT MED SKALA - LÆS OP)

- | | |
|-------------------------------------|--------|
| 1 Fuldstændig enig..... | 182: 1 |
| 2 Tilbøjelig til at være enig..... | 2 |
| 3 Tilbøjelig til at være uenig..... | 3 |
| 4 Fuldstændig uenig..... | 4 |
| 5 Ved ikke (LÆS IKKE OP)..... | 5 |

183.

QA48a Og hvilke tre værdier er vigtigst for dig på denne liste?

(INTV.: VIS P53444 KORT 32 - LÆS OP - MAX. 3 SVAR)

- | | |
|--------------------------------------|---------|
| 1 Retssamfundet..... | 183: 1, |
| 2 Respekten for menneskeliv..... | 2, |
| 3 Menneskerettigheder..... | 3, |
| 4 Individuel frihed..... | 4, |
| 5 Demokrati..... | 5, |
| 6 Fred..... | 6, |
| 7 Lige rettigheder for alle..... | 7, |
| 8 Solidaritet, at støtte andre..... | 8, |
| 9 Tolerance..... | 9, |
| 10 Religion..... | 10, |
| 11 Selvrealisering..... | 11, |
| 12 Respekt for andre kulturer..... | 12, |
| 13 Ingen af disse (LÆS IKKE OP)..... | 13, |
| 14 Ved ikke (LÆS IKKE OP)..... | 14, |

184.

QA48b Hvilke af følgende værdier repræsenterer bedst EU?

(INTV.: VIS P53444 KORT 32 - LÆS OP - MAX. 3 SVAR)

1 Retssamfundet.....	184: 1,
2 Respekten for menneskeliv.....	2,
3 Menneskerettigheder.....	3,
4 Individuel frihed.....	4,
5 Demokrati.....	5,
6 Fred.....	6,
7 Lige rettigheder for alle.....	7,
8 Solidaritet, at støtte andre.....	8,
9 Tolerance.....	9,
10 Religion.....	10,
11 Selvrealisering.....	11,
12 Respekt for andre kulturer.....	12,
13 Ingen af disse (LÆS IKKE OP).....	13,
14 Ved ikke (LÆS IKKE OP).....	14,

185.

QA49 Med hensyn til delte værdier, er EU-medlemslande efter din mening ?

(INTV.: VIS P53444 KORT 33 - LÆS OP - KUN ÉT SVAR)

1 Meget tæt på hinanden.....	185: 1
2 Nogenlunde tæt på hinanden.....	2
3 Nogenlunde fjernt fra hinanden.....	3
4 Meget fjernt fra hinanden.....	4
5 Ved ikke (LÆS IKKE OP).....	5

186.

QA50 Hvilke af to følgende ting tror du, vil være til mest hjælp, om noget, for Europas fremtid?

(INTV.: VIS P53444 KORT 34 - LÆS OP - MAX 2 SVAR)

1 Et fælles sprog.....	186: 1,
2 Skarpt definerede ydre grænser i EU.....	2,
3 Indførelse af euoen i samtlige medlemslande.....	3,
4 Sammenlignelige levestandarder.....	4,
5 En fælles hær.....	5,
6 En fælles forfatning.....	6,
7 Ingen (LÆS IKKE OP).....	7,
8 Andet (LÆS IKKE OP - NOTÉR).....	8,
9, Ved ikke (LÆS IKKE OP).....	9,

187.

QA51.1 Hvordan ville du bedømme den nuværende situation inden for de følgende områder

Danmarks økonomiske situation ?

INTV.: VIS P53444 KORT 35 - LÆS OP

1 Meget god.....	187: 1
2 Ret god.....	2
3 Ret dårlig.....	3
4 Meget dårlig.....	4
5 Ved ikke (LÆS IKKE OP).....	5

188.

QA51.2 Hvordan ville du bedømme den nuværende situation inden for de følgende områder

Europas økonomiske situation ?

INTV.: VIS P53444 KORT 35 - LÆS OP

1 Meget god.....	188: 1
2 Ret god.....	2
3 Ret dårlig.....	3
4 Meget dårlig.....	4
5 Ved ikke (LÆS IKKE OP).....	5

189.

QA51.3 Hvordan ville du bedømme den nuværende situation inden for de følgende områder

Beskæftigelsessituationen i Danmark ?

INTV.: VIS P53444 KORT 35 - LÆS OP

1 Meget god.....	189: 1
2 Ret god.....	2
3 Ret dårlig.....	3
4 Meget dårlig.....	4
5 Ved ikke (LÆS IKKE OP).....	5

190.

QA51.4 Hvordan ville du bedømme den nuværende situation inden for de følgende områder

Den danske miljøsituation ?

INTV.: VIS P53444 KORT 35 - LÆS OP

1 Meget god.....	190: 1
2 Ret god.....	2
3 Ret dårlig.....	3
4 Meget dårlig.....	4
5 Ved ikke (LÆS IKKE OP).....	5

191.

QA51.5 Hvordan ville du bedømme den nuværende situation inden for de følgende områder

Den sociale velfærdssituation i Danmark ?

INTV.: VIS P53444 KORT 35 - LÆS OP

1 Meget god.....	191: 1
2 Ret god.....	2
3 Ret dårlig.....	3
4 Meget dårlig.....	4
5 Ved ikke (LÆS IKKE OP).....	5

192.

QA52.1 Vil du sige, at du er meget interesseret, forholdsvis interesseret, ikke særligt interesseret eller slet ikke interesseret i

Indenrigsanliggender ?

(INTV: LÆS OP)

1 Meget interesseret.....	192: 1
2 Forholdsvis interesseret.....	2
3 Ikke særligt interesseret.....	3
4 Slet ikke interesseret.....	4
5 Ved ikke (LÆS IKKE OP).....	5

193.

QA52.2 Vil du sige, at du er meget interesseret, forholdsvis interesseret, ikke særligt interesseret eller slet ikke interesseret i

Europæiske anliggender ?

(INTV: LÆS OP)

- | | |
|----------------------------------|--------|
| 1 Meget interesseret..... | 193: 1 |
| 2 Forholdsvis interesseret..... | 2 |
| 3 Ikke særligt interesseret..... | 3 |
| 4 Slet ikke interesseret..... | 4 |
| 5 Ved ikke (LÆS IKKE OP)..... | 5 |

194.

D43a Er der en fastnettelefon i husstanden?

- | | |
|------------|--------|
| 1 Ja..... | 194: 1 |
| 2 Nej..... | 2 |

195.

D43b Har du selv mobiltelefon?

- | | |
|------------|--------|
| 1 Ja..... | 195: 1 |
| 2 Nej..... | 2 |

Lad os gå videre til et nyt emne

196.

QB1.1 Sammenlignet med priser for lokale mobiltelefon-ydelser, mener du prisen for at

Foretage og modtage opkald på din mobiltelefon i udlandet er...?

(INTV.: VIS P53444 KORT 36 - MED SKALA - LÆS OP)

- | | |
|-------------------------------|--------|
| 1 Lavere..... | 196: 1 |
| 2 På samme niveau..... | 2 |
| 3 Højere..... | 3 |
| 4 For høj (LÆS IKKE OP)..... | 4 |
| 5 Ved ikke (LÆS IKKE OP)..... | 5 |

197.

QB1.2 Sammenlignet med priser for lokale mobiltelefon-ydelser, mener du prisen for at

Sende og modtage sms-beskeder på din mobiltelefon i udlandet er ...?

(INTV.: VIS P53444 KORT 36 - MED SKALA - LÆS OP)

- | | |
|-------------------------------|--------|
| 1 Lavere..... | 197: 1 |
| 2 På samme niveau..... | 2 |
| 3 Højere..... | 3 |
| 4 For høj (LÆS IKKE OP)..... | 4 |
| 5 Ved ikke (LÆS IKKE OP)..... | 5 |

198.

QB1.3 Sammenlignet med priser for lokale mobiltelefon-ydelser, mener du prisen for at

Bruge avanceret mobil-data-kommunikationsydelser, så som adgang til hjemmesider for at downloade audio/video indhold, sende og modtage emails i udlandet er... ..?

(INTV.: VIS P53444 KORT 36 - MED SKALA - LÆS OP)

- | | |
|-------------------------------|--------|
| 1 Lavere..... | 198: 1 |
| 2 På samme niveau..... | 2 |
| 3 Højere..... | 3 |
| 4 For høj (LÆS IKKE OP)..... | 4 |
| 5 Ved ikke (LÆS IKKE OP)..... | 5 |

QB2a Fortæl mig hvilke af følgende situationer, der gælder for dig.

(INTV: LÆS OP - FLERE SVAR MULIGT)

- 1 Du har en privat mobiltelefon..... 199: 1 ,
 2 Du har en arbejdsmobiltelefon..... 2 ,
 3 Du har ikke en mobiltelefon..... 3 ,
 4 Ved ikke (LÆS IKKE OP)..... 4 ,

200.

QB2b Og har du mobiltelefon-adgang på kontrakt (regningen sendes efterfølgende) eller forudbetalte minutter (taletidskort)?

(INTV: LÆS OP - KUN ÉT SVAR)

- 1 Mobiltelefonkontrakt (regningen sendes efterfølgende)..... 200: 1
 2 Mobiltelefon med forudbetalte minutter (taletidskort)..... 2
 3 Begge (LÆS IKKE OP)..... 3
 4 Ved ikke (LÆS IKKE OP)..... 4

201.

QB3.1 Har du inden for de sidste 12 måneder Besøgt et andet EU-land af private årsager ?

(INTV.: VIS P53444 KORT 37 - LÆS OP)

- 1 Ja, ved flere lejligheder..... 201: 1
 2 Ja, en enkelt eller to gange..... 2
 3 Nej..... 3

202.

QB3.2 Har du inden for de sidste 12 måneder Besøgt et andet EU-land i forretningsanliggender ?

(INTV.: VIS P53444 KORT 37 - LÆS OP)

- 1 Ja, ved flere lejligheder..... 202: 1
 2 Ja, en enkelt eller to gange..... 2
 3 Nej..... 3

203.

QB3.3 Har du inden for de sidste 12 måneder Besøgt et land uden for EU ?

(INTV.: VIS P53444 KORT 37 - LÆS OP)

- 1 Ja, ved flere lejligheder..... 203: 1
 2 Ja, en enkelt eller to gange..... 2
 3 Nej..... 3

204.

QB4 Hvilke af følgende mobiltelefonnydelser bruger du mest når du er i udlandet?

(INTV.: VIS P53444 KORT 38 - LÆS OP - FLERE SVAR MULIGT)

- 1 Foretage opringninger..... 204: 1 ,
 2 Modtage opringninger..... 2 ,
 3 Sende SMS-beskeder..... 3 ,
 4 Modtage SMS-beskeder..... 4 ,
 5 Avanceret mobil datakommunikationsydelser, så som adgang til hjemmesider for at downloade audio/video indhold, sende og modtage emails..... 5 ,
 6 Du tager ikke din mobiltelefon med, når du er i udlandet..... 6 ,
 7 Du slukker som regel din mobiltelefon når du er i udlandet..... 7 ,
 8 Rejser aldrig (LÆS IKKE OP)..... 8 ,
 9 Andet (LÆS IKKE OP)..... 9 ,
 10 Ved ikke (LÆS IKKE OP)..... 10 ,

205.

QB5 Hvordan vil du bedst beskrive brugen af din mobiltelefon i udlandet?

(INTV.: VIS P53444 KORT 39 - KUN ÉT SVAR)

- 1 Du bruger det samme SIM-kort og bruger mobiltelefonen så ofte som derhjemme..... 205: 1
- 2 Du bruger det samme SIM-kort og bruger mobiltelefonen mindre end derhjemme..... 2
- 3 Du bruger det samme SIM-kort og bruger mobiltelefonen oftere end derhjemme..... 3
- 4 Du køber et SIM-kort i det land du besøger..... 4
- 5 Ved ikke (LÆS IKKE OP)..... 5

206.

QB6 Ud fra følgende liste, hvad er den vigtigste årsag til, at du bruger din mobiltelefon mindre i udlandet?

KUN ÉT SVAR

- 1 Prisen er for høj..... 206: 1
- 2 Du vil ikke forstyrres i udlandet..... 2
- 3 Du er bange for at miste din mobiltelefon i udlandet..... 3
- 4 Andet (LÆS IKKE OP)..... 4
- 5 Ved ikke (LÆS IKKE OP)..... 5

207.

QB7 Ud fra følgende liste, hvad er den vigtigste årsag til, at du ikke bruger din mobiltelefon i udlandet?

(INTV.: VIS P53444 KORT 40 A/B - KUN ÉT SVAR)

- 1 Prisen er for høj..... 207: 1
- 2 Du vil ikke forstyrres i udlandet..... 2
- 3 Du er ikke sikker på, om du kan bruge din mobiltelefon i udlandet..... 3
- 4 Du er bange for at miste din mobiltelefon i udlandet..... 4
- 5 Andet (LÆS IKKE OP)..... 5
- 6 Ved ikke (LÆS IKKE OP)..... 6

208.

QB8 Ville du bruge din mobiltelefon mere i udlandet, hvis priserne var lavere?

- 1 Ja..... 208: 1
- 2 Nej..... 2
- 3 Ved ikke (LÆS IKKE OP)..... 3

STILLES TIL ALLE

209.

QB9.1 Fortæl mig i hvilken grad du er enig eller uenig i følgende udsagn.

Du har en god fornemmelse af, hvilken pris du betaler, når du foretager eller modtager et opkald i et andet EU-land ?

(INTV.: VIS P53444 KORT 41 MED SKALA - LÆS OP)

- 1 Fuldstændigt enig..... 209: 1
- 2 Tilbøjelig til at være enig..... 2
- 3 Tilbøjelig til at være uenig..... 3
- 4 Fuldstændig uenig (LÆS IKKE OP)..... 4
- 5 Ved ikke (LÆS IKKE OP)..... 5

210.

QB9.2 Fortæl mig i hvilken grad du er enig eller uenig i følgende udsagn.

EU burde sikre, at priser for at sende og modtage SMS-beskeder fra mobiltelefoner i andre EU-lande ikke er urimeligt meget højere end priserne herhjemme ?

(INTV.: VIS P53444 KORT 41 MED SKALA - LÆS OP)

- 1 Fuldstændigt enig..... 210: 1
- 2 Tilbøjelig til at være enig..... 2
- 3 Tilbøjelig til at være uenig..... 3
- 4 Fuldstændig uenig (LÆS IKKE OP)..... 4
- 5 Ved ikke (LÆS IKKE OP)..... 5

211.

QB9.3 Fortæl mig i hvilken grad du er enig eller uenig i følgende udsagn.

EU burde sikre, at priser for at foretage og modtage opkald på mobiltelefoner i andre EU-lande ikke er meget højere end priserne herhjemme ?

(INTV.: VIS P53444 KORT 41 MED SKALA - LÆS OP)

1 Fuldstændigt enig.....	211: 1
2 Tilbøjelig til at være enig.....	2
3 Tilbøjelig til at være uenig.....	3
4 Fuldstændig uenig (LÆS IKKE OP).....	4
5 Ved ikke (LÆS IKKE OP).....	5

Lad os gå videre til et andet emne.

212.

QC1 Fortæl mig hvor meget du føler, du ved om vilkårene for landbrugsdyr i Danmark. Vil du sige, at du ved ?

(INTV: LÆS OP)

1 Meget.....	212: 1
2 Lidt.....	2
3 Ingenting.....	3
4 Ved ikke (LÆS IKKE OP).....	4

213.

QC2 Ville du gerne være mere informeret om vilkårene for landbrugsdyr i Danmark?

(INTV.: VIS P53444 KORT 42 - LÆS OP- KUN ÉT SVAR)

1 Ja, bestemt.....	213: 1
2 Ja, sandsynligvis.....	2
3 Nej, formentlig ikke.....	3
4 Nej, bestemt ikke.....	4
5 Ved ikke (LÆS IKKE OP).....	5

214.

QC3 Hvis du ledte efter oplysninger om vilkårene for landbrugsdyr i Danmark, hvilke af følgende ressourcer ville du bruge?

Hvilke andre?

(INTV.: VIS P53444 KORT 43 - LÆS OP - MAX. 3 SVAR)

1 Tv.....	214: 1,
2 Radio.....	2,
3 Daglige aviser.....	3,
4 Andre aviser, blade.....	4,
5 Internettet.....	5,
6 Diskussioner med familie, venner, kollegaer.....	6,
7 Bøger, brochurer, informationsfoldere.....	7,
8 Kigger aldrig efter den slags information, ikke interesseret (LÆS IKKE OP).....	8,
9 Andet (LÆS IKKE OP).....	9,
10 Ved ikke (LÆS IKKE OP).....	10,

215.

QC4 Fortæl mig på en skala fra 1 til 10 hvor vigtigt det er for dig, at landbrugsdyrenes velfærd bliver beskyttet. "1" betyder at dette er "overhovedet ikke vigtigt" for dig og "10" betyder at dette er "meget vigtigt".

INTV.: VIS P53444 KORT 44

1 Overhovedet ikke vigtigt.....	215: 1
2.....	2
3.....	3
4.....	4
5.....	5
6.....	6
7.....	7
8.....	8
9.....	9
10 Meget vigtigt.....	10
11 Ved ikke (LÆS IKKE OP).....	11

216.

QC5 Mener du generelt at beskyttelsen af dyrevelfærd for landbrugsdyr i Danmark skal forbedres?

(INTV.: VIS P53444 KORT 45 - LÆS OP- KUN ÉT SVAR)

1 Ja, bestemt.....	216: 1
2 Ja, sandsynligvis.....	2
3 Nej, formentlig ikke.....	3
4 Nej, bestemt ikke.....	4
5 Ved ikke (LÆS IKKE OP).....	5

217.

QC6 Mener du generelt at beskyttelsen af dyrevelfærd for landbrugsdyr i Danmark inden for de sidste 10 år er blevet ...?

(INTV.: VIS P53444 KORT 46 - LÆS OP- KUN ÉT SVAR)

1 Meget forbedret.....	217: 1
2 Lidt forbedret.....	2
3 Forblevet nogenlunde ens.....	3
4 Lidt forværret.....	4
5 Meget forværret.....	5
6 Ved ikke (LÆS IKKE OP).....	6

218.

QC7 Hvem tror du bedst kan garantere, at madvarer er produceret på en dyrevelfærdsvenlig måde?

(INTV.: VIS P53444 KORT 47 - LÆS OP- ROTÉR RÆKKEFØLGE- MAX 2 SVAR)

1 De landmænd, der producerer madvarerne.....	218: 1,
2 De butikker og restauranter, der sælger madvarerne.....	2,
3 De forbrugere, der køber madvarerne.....	3,
4 Madforarbejdningsindustrien (madforarbejdere, dyretransportører, etc.).....	4,
5 Dyrlæger.....	5,
6 Den danske regering.....	6,
7 Europa-Kommissionen.....	7,
8 Dyrebeskyttelsesorganisationer.....	8,
9 Ingen af de ovenstående (LÆS IKKE OP).....	9,
10 Ved ikke (LÆS IKKE OP).....	10,

219.

QC8 Mener du, at der på nuværende tidspunkt er tilstrækkelig dyrevelfærdsvenlige madvarer til forbrugere i butikkerne og supermarkederne?

(INTV.: VIS P53444 KORT 48 - LÆS OP- KUN ÉT SVAR)

- 1 Ja, bestemt..... 219: 1
- 2 Ja, sandsynligvis..... 2
- 3 Nej, formentlig ikke..... 3
- 4 Nej, bestemt ikke..... 4
- 5 Ved ikke (LÆS IKKE OP)..... 5

220.

QC9 Ville du være villig til at ændre dit sædvanlige indkøbssted for at kunne købe mere dyrevelfærdsvenlige madvarer?

(INTV.: VIS P53444 KORT 49 - LÆS OP- KUN ÉT SVAR)

- 1 Ja, bestemt..... 220: 1
- 2 Ja, sandsynligvis..... 2
- 3 Nej, formentlig ikke..... 3
- 4 Nej, bestemt ikke..... 4
- 5 Ved ikke (LÆS IKKE OP)..... 5

221.

QC10 Kan du fortælle mig, i hvor høj grad du er enig i følgende udsagn: I butikker og supermarkeder har forbrugeren nemt ved at finde information om produkter, der stammer fra dyrevelfærdsvenlige produktionssystemer

(INTV.: VIS P53444 KORT 50 - LÆS OP- KUN ÉT SVAR)

- 1 Fuldstændig enig..... 221: 1
- 2 Tilbøjelig til at være enig..... 2
- 3 Tilbøjelig til at være uenig..... 3
- 4 Fuldstændig uenig..... 4
- 5 Ved ikke (LÆS IKKE OP)..... 5

222.

QC11 Mener du, at de gældende varemærker på madvarer giver dig mulighed for at identificere, hvilke produkter, der stammer fra dyrevelfærdsvenlige produktionssystemer?

(INTV.: VIS P53444 KORT 51 - LÆS OP - KUN ÉT SVAR)

- 1 Ja, bestemt..... 222: 1
- 2 Ja, sandsynligvis..... 2
- 3 Nej, formentlig ikke..... 3
- 4 Nej, bestemt ikke..... 4
- 5 Ved ikke (LÆS IKKE OP)..... 5

223.

QC12 Hvilke af følgende udsagn ville være den bedste måde for dig at identificere de dyrevelfærds-/ beskyttelsesvilkår som visse madvarer stammer fra?

(INTV.: VIS P53444 KORT 52 A/B - LÆS OP - MAX 2 SVAR)

- 1 Informationsplakater eller udstillinger i de butikker, du handler i..... 223: 1,
- 2 Skriftlige informationsmærkater på produktets emballage..... 2,
- 3 Logoer på produktets emballage..... 3,
- 4 Farvekoder på produktets emballage..... 4,
- 5 Forsyne produktet med et billede af produktionssystemet (f. eks. høns i stalde eller fritgående systemer)..... 5,
- 6 Brug af klassificering- eller pointsystem (f.eks fem "velfærdsstjerner" for det bedste produkt, én "stjerne" for basisproduktet)..... 6,
- 7 Andet (LÆS IKKE OP)..... 7,

224.

QC13 Mener du, at landmænd burde blive kompenseret økonomisk for højere produktionsomkostninger i forbindelse med at avle dyr under mere dyrevelfærdsvenlige vilkår?

(INTV.: VIS P53444 KORT 53 - LÆS OPKUN ÉT SVAR)

- | | |
|-------------------------------|--------|
| 1 Ja, bestemt..... | 224: 1 |
| 2 Ja, sandsynligvis..... | 2 |
| 3 Nej, formentlig ikke..... | 3 |
| 4 Nej..... | 4 |
| bestemt ikke..... | 5 |
| 5 Ved ikke (LÆS IKKE OP)..... | 6 |

225.

QC14 Mener du, at madvarer, der bliver importeret fra lande uden for EU burde respektere de samme vilkår for dyrevelfærd/beskyttelse som de vilkår der bliver brugt i EU?

(INTV.: VIS P53444 KORT 54 - LÆS OP - KUN ÉT SVAR)

- | | |
|-------------------------------|--------|
| 1 Ja, bestemt..... | 225: 1 |
| 2 Ja, sandsynligvis..... | 2 |
| 3 Nej, formentlig ikke..... | 3 |
| 4 Nej, bestemt ikke..... | 4 |
| 5 Ved ikke (LÆS IKKE OP)..... | 5 |

226.

QC15a Ud fra følgende liste, hvilke ville være de primære grunde til, at du ville købe madvarer, som er produceret på en mere dyrevenlig måde (f.eks. fritgående systemer)?

For det første?

(INTV.: VIS P53444 KORT 55 - KUN ÉT SVAR)

- | | |
|---|--------|
| 1 Man får mere for pengene..... | 226: 1 |
| 2 De smager bedre..... | 2 |
| 3 De er sundere..... | 3 |
| 4 De kommer fra glattere dyr..... | 4 |
| 5 De kommer fra sundere dyr..... | 5 |
| 6 De er bedre kvalitetsprodukter..... | 6 |
| 7 De hjælper landmænd, som behandler deres dyr bedre..... | 7 |
| 8 De er bedre for miljøet..... | 8 |
| 9 De er bedre for samfundet..... | 9 |
| 10 Ingen (LÆS IKKE OP)..... | 10 |
| 11 Køber ikke disse produkter (LÆS IKKE OP)..... | 11 |
| 12 Ved ikke (LÆS IKKE OP)..... | 12 |

227.

QC15b For det andet?

(INTV.: VIS P53444 KORT 55 - KUN ÉT SVAR)

- | | |
|---|--------|
| 1 Man får mere for pengene..... | 227: 1 |
| 2 De smager bedre..... | 2 |
| 3 De er sundere..... | 3 |
| 4 De kommer fra glattere dyr..... | 4 |
| 5 De kommer fra sundere dyr..... | 5 |
| 6 De er bedre kvalitetsprodukter..... | 6 |
| 7 De hjælper landmænd, som behandler deres dyr bedre..... | 7 |
| 8 De er bedre for miljøet..... | 8 |
| 9 De er bedre for samfundet..... | 9 |
| 10 Ingen (LÆS IKKE OP)..... | 10 |
| 12 Ved ikke (LÆS IKKE OP)..... | 12 |

228.

QC15c For det tredje?

(INTV.: VIS P53444 KORT 55 - KUN ÉT SVAR)

1 Man får mere for pengene.....	228: 1
2 De smager bedre.....	2
3 De er sundere.....	3
4 De kommer fra gladere dyr.....	4
5 De kommer fra sundere dyr.....	5
6 De er bedre kvalitetsprodukter.....	6
7 De hjælper landmænd, som behandler deres dyr bedre.....	7
8 De er bedre for miljøet.....	8
9 De er bedre for samfundet.....	9
10 Ingen (LÆS IKKE OP).....	10
12 Ved ikke (LÆS IKKE OP).....	12

DEMOGRAFI

229.

D1 Når folk taler om politik, bliver udtrykkene "venstre" og "højre" altid brugt.

Hvor ville du placere dit synspunkt på denne skala ?

INT.: VIS 53444 KORT 56. DER SKAL IKKE PROBES. HVIS RESPONDENTEN TØVER, PRØV IGEN

1: Venstre.....	229: 1
2:.....	2
3:.....	3
4:.....	4
5:.....	5
6:.....	6
7:.....	7
8:.....	8
9:.....	9
10: Højre.....	10
11: Nægter at svare (INT.: LÆS IKKE OP).....	11
12: Ved ikke (INT.: LÆS IKKE OP).....	12

230.

D7 Hvilket af det følgende beskriver bedst din nuværende situation ?

INT.: VIS 53444 KORT 57. LÆS OP. KUN ÉT SVAR

1: Gift.....	230: 1
2: Gift igen.....	2
3: Ugift, bor for tiden sammen med en partner.....	3
4: Ugift, har aldrig boet sammen med en partner.....	4
5: Ugift, har før boet sammen med en partner, men bor alene nu.....	5
6: Skilt.....	6
7: Separeret.....	7
8: Enke/enkemand.....	8
9: Andet (INT.: LÆS IKKE OP).....	9
10: Nægter at svare (INT.: LÆS IKKE OP).....	10

231.

D10 INT: Notér køn

Mand.....	231: 1
Kvinde.....	2

232.

D11 Hvad er din alder ?

INT.: HVIS RESPONDENTEN IKKE VIL OPLYSE SIN ALDER, BEDES DU TASTE "00"

232 :

TIL INT.: Du har tastet %232. år. det må være en fejl - da respondenter skal være 15 år +

233.

INT.: Du har tastet %232. år. er du sikker på at respondenter er 99 år eller ønsker resp. ikke at oplyse sin alder ?

Det er korrekt - alder = 99 år..... 233 : 1

Nej - jeg har tastet forkert..... 2

Vi skal desværre ikke bruge interview med personer på din alder.

Undskyld forstyrelsen og tak for hjælpen

234.

D.8 Hvad var din alder, da du afsluttede din fuldtidsuddannelse ?

INT:PRÆCIS ALDER ANGIVET MED 2 CIFRE

(INT.:TAST '99' FOR NÆGTER/VED IKKE)

(INT.:TAST '98' HVIS ALDRIG GÅET I SKOLE)

(INT.:TAST '00' HVIS STADIG UNDER UDDANNELSE)

234 :

Respondentens alder er angivet til: %232.

Alder for sidst afsluttede uddannelse er angivet til: %234.

Der er noget galt, spørg til alder for sidste uddannelse igen

235.

D15a Hvad er din nuværende beskæftigelse ?

RED INT: SVARLISTEN GÅR OVER FLERE SIDER !!

- 01: Ikke erhvevsaktiv: Ansvarlig for daglige indkøb og pasning af hjemmet,
eller uden beskæftigelse for tiden, ikke-arbejdende..... 235 : 1
- 02: Ikke erhvevsaktiv: Studerende..... 2
- 03: Ikke erhvevsaktiv: Arbejdsløs eller midlertidigt ude af arbejde..... 3
- 04: Ikke erhvevsaktiv: Pensioneret eller ude af stand til at arbejde pga. sygdom..... 4
- 05: Selvstændig: Landmand..... 5
- 06: Selvstændig: Fisker..... 6
- 07: Selvstændig: Liberalt erhverv (advokat, praktiserende læge, revisor,
arkitekt)..... 7
- 08: Selvstændig: Butiksindehaver, håndværksmester, andre selvstændige..... 8
- 09: Selvstændig: Ejer (eventuelt medejer) af en virksomhed..... 9
- 10: Lønmodtager: Liberalt erhverv (ansat læge, advokat, revisor, arkitekt)..... 10
- 11: Lønmodtager: Leder på højt niveau (administrerende direktør, direktør)..... 11
- 12: Lønmodtager: Leder på mellemniveau (afdelingsledere, lærere, teknikere
på lederniveau)..... 12
- 13: Lønmodtager: Kontoransat, skrivebordsarbejde..... 13
- 14: Lønmodtager: Ansat, ikke skrivebordsarbejde, men rejser omkring
(f.eks sælger, chauffør)..... 14
- 15: Lønmodtager: Ansat i servicejob, det vil sige ikke skrivebordsarbejde,
(f.eks. hospital, restaurant, politi, brandvæsen)..... 15
- 16: Lønmodtager: Tilsynsførende, inspektør mv..... 16
- 17: Lønmodtager: Faglært arbejder..... 17
- 18: Lønmodtager: Øvrige manuel arbejder (ufaglært), tjenestefolk..... 18

236.

D15b Har du tidligere haft lønnet arbejde ?
- Hvad var din sidste beskæftigelse ?

RED INT: SVARLISTEN GÅR OVER FLERE SIDER !!

05: Selvstændig: Landmand.....	5
06: Selvstændig: Fisker.....	6
07: Selvstændig: Liberalt erhverv (advokat, praktiserende læge, revisor, arkitekt ...).	7
08: Selvstændig: Butiksindehaver, håndværksmester, andre selvstændige.....	8
09: Selvstændig: Ejer (eventuelt medejer) af en virksomhed.....	9
10: Lønmodtager: Liberalt erhverv (ansat læge, advokat, revisor, arkitekt).....	10
11: Lønmodtager: Leder på højt niveau (administrerende direktør, direktør).....	11
12: Lønmodtager: Leder på mellemniveau (afdelingsledere, lærere, teknikere på lederniveau).....	12
13: Lønmodtager: Kontoransat, skrivebordsarbejde.....	13
14: Lønmodtager: Ansat, ikke skrivebordsarbejde, men rejser omkring (f.eks sælger, chauffør).....	14
15: Lønmodtager: Ansat i servicejob, det vil sige ikke skrivebordsarbejde, (f.eks. hospital, restaurant, politi, brandvæsen).....	15
16: Lønmodtager: Tilsynsførende, inspektør mv.....	16
17: Lønmodtager: Faglært arbejder.....	17
18: Lønmodtager: Øvrige manuel arbejder (ufaglært), tjenestefolk.....	18
19: Har aldrig haft lønnet arbejde.....	19

237.

D25 Bor du i ... ?

INT.: LÆS OP

1: Landdistrikt eller landsby.....	237: 1
2: Lille eller middelstor by.....	2
3: Stor by.....	3
4: Ved ikke (INT.: LÆS IKKE OP).....	4

238.

D40a1 Hvor mange personer mellem 15 og 24 år bor der i din husstand, inklusiv dig selv?

238:

239.

D40a2 Hvor mange personer mellem 25 og 64 år bor der i din husstand, inklusiv dig selv?

239:

240.

D40a3 Hvor mange personer 65 år eller ældre bor der i din husstand, inklusiv dig selv?

240:

242.

D40b Hvor mange børn yngre end 10 år bor der i din husstand ?

241:

243.

D40c Hvor mange børn på 10 - 14 år bor der i din husstand ?

242:

244.

Hvor mange personer bor der i alt i din husstand ?

243 :

Du har angivet at der bor i alt %244. i din husstand -
 Dette stemmer ikke med de andre oplysninger, som er tastet ind !!

Antal personer 15 - 24 år : %238.

Antal personer 25 - 64 år : %239.

Antal personer 65 år + : %240.

Antal 0 - 9 år: %242.

Antal 10 - 14 år: %243.

SÅ VI PRØVER EN GANG TIL !!!!

245.

D41 Hvor blev du født ?

INT.: VIS P53444 KORT 58 - LÆS OP - KUN ÉT SVAR

- | | |
|--|---------|
| 1: I Danmark..... | 244 : 1 |
| 2: I et andet EU-medlemsland..... | 2 |
| 3: I Europa, men ikke i et EU-medlemsland..... | 3 |
| 4: I Asien, Afrika eller Latinamerika..... | 4 |
| 5: I Nordamerika, Japan eller i Stillehavsområdet..... | 5 |
| 6: Nægter at svare (INT.: LÆS IKKE OP)..... | 6 |

246.

D44 Hvad anser du dig selv for som værende ... ?

INT.: VIS 53444 KORT 59 - LÆS IKKE OP - KUN ÉT SVAR

- | | |
|--------------------------------------|---------|
| 1: Katolik..... | 245 : 1 |
| 2: Ortodoks..... | 2 |
| 3: Protestant..... | 3 |
| 4: Anden kristen..... | 4 |
| 5: Jødisk..... | 5 |
| 6: Muslim..... | 6 |
| 7: Sikh..... | 7 |
| 8: Buddhist..... | 8 |
| 9: Hindu..... | 9 |
| 10: Ateist..... | 10 |
| 11: Ikke troende / Agnostiker..... | 11 |
| 12: Andet (INT: LÆS IKKE OP)..... | 12 |
| 13: Ved ikke (INT: LÆS IKKE OP)..... | 13 |

247.

D45 Ud over bryllupper og begravelser, hvor ofte går du så i kirke?

(INTV.: VIS P53444 KORT 60 - LÆS OP - KUN ÉT SVAR)

1 Mere end en gang om ugen.....	246: 1
2 En gang om ugen.....	2
3 Cirka en gang om måneden.....	3
4 Cirka hver 2. eller 3. måned.....	4
5 Kun ved højtiderne.....	5
6 Cirka et par gange om året.....	6
7 Sjældnere.....	7
8 Aldrig.....	8
9 Ved ikke.....	9

248.

D46 Hvilke af følgende ting har du i husstanden?

(INTV.: VIS 53444 KORT 61 - LÆS OP - FLERE SVAR MULIGT)

1. Tv.....	247: 1,
2. DVD-afspiller.....	2,
3. CD-afspiller.....	3,
4. Computer.....	4,
5. En internetforbindelse derhjemme.....	5,
6. Bil.....	6,
7. Lejlighed/hus, der er betalt ud.....	7,
8. Lejlighed/hus, som der fortsat er lån i.....	8,
9. Ingen (LÆS IKKE OP).....	9,
10. Ved ikke.....	10,

249.

P2 Interview afsluttet, kl - TIME

--	--

248:

250.

P2 Interview afsluttet, kl - MINUTTER

--	--

249:

251.

P4 Antal personer til stede under interviewet:

2: To (respondent og interviewer).....	2
3: Tre.....	3
4: Fire.....	4
5: Fem eller flere.....	5

252.

P5 Respondentens samarbejdsvillighed:

1: Sædeles god.....	251: 1
2: Ret god.....	2
3: Nogenlunde/middel.....	3
4: Dårlig.....	4

253.

P6 Urbanisering:

1 HOVEDSTADEN.....	252: 1
2 HOVEDSTADENS FORSTÆDER.....	2
3 ØVRIGE KOMMUNER I HOV.STAD MIN. 10000 INDB.....	3
4 RESTGRUPPER I HOVEDSTADSREG.....	4
5 BYKOM. MED BYER OVER 100.000 INDB.....	5
6 BYKOM. MED BYER 40.000 - 99.999 INDB.....	6
7 BYKOM. MED BYER 20.000 - 39.999 INDB.....	7
8 BYKOM. MED BYER 10.000 - 19.999 INDB.....	8
9 KOMM. MED MINDST 50 PCT. AF INDB. I BYMÆSSIG BEBYG.....	9
10 KOMM. MED 33 1/3 - 50 PCT. AF INDB. I BYMÆSSIG BEBYG.....	10
11 KOMM. MED UNDER 33 1/3 PCT. AF INDB. I BYMÆSSIG BEBYG.....	11
12 KOMMUNER UDEN BYMÆSSIG BEBYGGELSE.....	12

254.

P7 Geografi:

Københavns kommune.....	253: 1
Frederiksberg kommune.....	2
Københavns amt.....	3
Frederiksborg amt.....	4
Roskilde amt.....	5
Vestsjællands amt.....	6
Storstrøms amt.....	7
Bornholms amt.....	8
Fyns amt.....	9
Sønderjyllands amt.....	10
Ribe amt.....	11
Vejle amt.....	12
Ringkøbings amt.....	13
Århus amt.....	14
Viborg amt.....	15
Nordjyllands amt.....	16

255.

Respondentens telefon-nr:
(Hvis respondenter ikke vil oplyse sit tlfnr. indtast da 0)

--	--	--	--	--	--	--	--	--	--

254:

SÅ HAR JEG IKKE FLERE SPØRGSMÅL
TAK FOR HJÆLPEN

256.

Kære interviewer!

Du bedes trykke "98" og notere alt hvad du har på hjerte i forbindelse med denne undersøgelse. Hvad synes du er henholdsvis positivt og negativt ved undersøgelsen? Er der noget du godt kunne tænke dig anderledes?

98: Notér..... 98,