

ΕΥΡΩΒΑΡΟΜΕΤΡΟ 66

ΚΟΙΝΗ ΓΝΩΜΗ ΣΤΗΝ ΕΥΡΩΠΑΙΚΗ ΕΝΩΣΗ

ΦΘΙΝΟΠΩΡΟ 2006

ΕΘΝΙΚΗ ΑΝΑΛΥΣΗ

ΚΥΠΡΟΣ

(ΠΕΡΙΟΧΕΣ ΕΛΕΓΧΟΜΕΝΕΣ ΑΠΟ ΤΗΝ
ΚΥΒΕΡΝΗΣΗ ΤΗΣ ΚΥΠΡΙΑΚΗΣ ΔΗΜΟΚΡΑΤΙΑΣ)

Η έρευνα αυτή έγινε κατόπιν αιτήματος και υπό το συντονισμό της Γενικής Διεύθυνσης Επικοινωνίας.

Η ανάλυση αυτή έγινε για την Αντιπροσωπεία της Ευρωπαϊκής Επιτροπής στην Κύπρο.

Το κείμενο αυτό δεν εκφράζει τις θέσεις της Ευρωπαϊκής Επιτροπής. Οι ερμηνείες ή οι απόψεις της παρούσας ανάλυσης εκφράζουν αποκλειστικά και μόνο την άποψη του συντάκτη.

ΠΙΝΑΚΑΣ ΠΕΡΙΕΧΟΜΕΝΩΝ

ΕΙΣΑΓΩΓΗ	3
ΣΥΝΟΠΤΙΚΑ ΑΠΟΤΕΛΕΣΜΑΤΑ	4
ΧΑΡΑΚΤΗΡΙΣΤΙΚΑ ΔΕΙΓΜΑΤΟΣ	8
 ΑΝΑΛΥΤΙΚΑ ΑΠΟΤΕΛΕΣΜΑΤΑ	 9
ΜΕΡΟΣ 1: Η ΖΩΗ ΣΤΗΝ ΚΥΠΡΟ	9
1.1 Προσωπική κατάσταση και προσδοκίες	10
1.1.1 Ικανοποίηση από τη ζωή	10
1.1.2 Μελλοντικές προσδοκίες	11
1.2 Κυριότερα προβλήματα που αντιμετωπίζει η χώρα	12
1.3 Εμπιστοσύνη στους θεσμούς	13
 ΜΕΡΟΣ 2: ΕΥΡΩΠΑΙΟΙ ΚΑΙ ΕΥΡΩΠΑΪΚΗ ΕΝΩΣΗ	 16
2.1 Απόψεις πολιτών για την Ευρωπαϊκή Ένωση	16
2.1.1 Εμπιστοσύνη στους Ευρωπαϊκούς θεσμούς	16
2.1.2 Θέση για τη συμμετοχή της Κύπρου στην Ευρωπαϊκή Ένωση	17
2.1.3 Οφέλη από τη συμμετοχή της Κύπρου στην Ευρωπαϊκή Ένωση	18
2.1.4 Οικονομικά Οφέλη από τη συμμετοχή της Κύπρου στην Ευρ. Ένωση	19
2.1.5 Εικόνα της Ευρωπαϊκής Ένωσης	24
2.1.6 Αντίληψη για την Ευρωπαϊκή Ένωση	25
2.1.7 Αντίληψη για τον τρόπο λειτουργίας της Ευρωπαϊκής Ένωσης	26
2.2 Επίπεδο Γνώσεων	28
2.2.1 Γνώση για τους θεσμούς της Ευρωπαϊκής Ένωσης	28
2.2.2 Αντιληπτό επίπεδο γνώσεων	29
2.3 Ευρωπαϊκή Πολιτική Ενοποίηση	30
2.3.1 Αντίληψη για την Ευρωπαϊκή Ενοποίηση	30
2.3.2 Προτεραιότητες της Ευρωπαϊκής Ένωσης	32
2.4 Η Διεύρυνση της Ευρωπαϊκής Ένωσης	33
2.3.1 Γενική αντίληψη για την διεύρυνση	33
2.3.2 Τουρκία	34
2.5 Αξίες των Ευρωπαίων Πολιτών	35
2.5.1 Παρέμβαση του Κράτους	35
2.5.2 Κοινές Αξίες	35
Τεχνικές Προδιαγραφές	37

Η Εθνική Έκθεση για την Αντιπροσωπεία της Ευρωπαϊκής Επιτροπής στην Κύπρο (περιοχές ελεγχόμενες από την Κυβέρνηση της Κυπριακής Δημοκρατίας) ετοιμάστηκε από την εταιρεία newswatch.

ΕΙΣΑΓΩΓΗ

Μεταξύ της 6ης Σεπτεμβρίου και της 1ης Οκτωβρίου 2006, η κοινοπραξία TNS Opinion and Social, μεταξύ της Taylor Nelson Sofres και της EOS Gallup διεξήγαγε το 66 κύμα του Ευρωβαρόμετρου για λογαριασμό της Ευρωπαϊκής Επιτροπής, της Γενικής Διεύθυνσης Επικοινωνίας, Σφυγμομέτρηση Γνώμης.

Η έρευνα διεξήχθη στα 25 κράτη μέλη της Ευρωπαϊκής Ένωσης, καλύπτοντας δημογραφικά τον πληθυσμό των αντίστοιχων εθνικοτήτων των κρατών μελών της Ευρωπαϊκής Ένωσης, που ζει στη κάθε χώρα, ηλικίας 15 χρονών και άνω. Το Ευρωβαρόμετρο 66 διεξήχθη επίσης στις δύο υπό ένταξη χώρες (Βουλγαρία και Ρουμανία), στις δύο υποψήφιες για ένταξη χώρες (Κροατία και Τουρκία) καθώς επίσης και μεταξύ της Τουρκοκυπριακής κοινότητας της Κύπρου. Η επιλογή του δείγματος σε όλες τις χώρες βασίστηκε στην τυχαία πολυσταδιακή δειγματοληψία.

Στην Κύπρο, στην έρευνα που διεξήχθη στις περιοχές τις ελεγχόμενες από την κυβέρνηση της Κυπριακής Δημοκρατίας, στο τυχαία επιλεγμένο δείγμα συμμετείχαν 503 άτομα. Η συλλογή των στοιχείων πραγματοποιήθηκε με προσωπικές συνεντεύξεις με τη βοήθεια τυποποιημένου ερωτηματολογίου.

Η έρευνα πεδίου, στις περιοχές τις ελεγχόμενες από την Κυπριακή Δημοκρατία, πραγματοποιήθηκε από τη Synovate μεταξύ 6^{ης} Σεπτεμβρίου και 1^{ης} Οκτωβρίου 2006

Στην ανάλυση που ακολουθεί παρουσιάζονται περιφραστικά και απεικονιστικά, όπου κρίνεται σκόπιμο, οι θέσεις και οι απόψεις των πολιτών της Κύπρου, που κατοικούν στις περιοχές τις ελεγχόμενες από το κράτος.

Επίσης, παρατίθενται συγκριτικά στοιχεία της Κυπριακής και της Ευρωπαϊκής κοινής γνώμης (EE25) με σκοπό να εντοπιστούν και να αξιολογηθούν σημαντικές αποκλίσεις και διαφοροποιήσεις των απόψεων των πολιτών της Κυπριακής Δημοκρατίας από το σύνολο των Ευρωπαίων πολιτών.¹

Επιπλέον στην παρούσα έκθεση καταγράφονται και αποτυπώνονται συγκρίσεις των αποτελεσμάτων για κοινά θέματα που εξετάστηκαν στα πλαίσια ερευνών που πραγματοποιήθηκαν σε διαφορετικές χρονικές περιόδους.

¹ Λόγω διαφορετικών μεθόδων προσέγγισης [στρογγυλέματος] των αριθμών στις γραφικές παραστάσεις, οι αριθμοί που παρουσιάζονται δυνατόν να διαφέρουν κατά μια μονάδα από το αντίστοιχο σύνολο στους πίνακες.

ΣΥΝΟΠΤΙΚΑ ΑΠΟΤΕΛΕΣΜΑΤΑ

A. Η Ζωή στην Κύπρο

Το Ευρωβαρόμετρο 66 είναι η πέμπτη έρευνα της σειράς Ευρωβαρομέτρων που διεξάγεται στην Κύπρο μετά την ένταξη της στην Ευρωπαϊκή Ένωση. Η Κύπρος εντάχθηκε στην Ευρωπαϊκή Ένωση με άλυτο το κυπριακό πρόβλημα και με εφαρμογή του Ευρωπαϊκού Κεκτημένου μόνο στις περιοχές που ελέγχονται από την κυβέρνηση της Κυπριακής Δημοκρατίας.

Η έρευνα διενεργήθηκε μεταξύ 6 Σεπτεμβρίου και 1 Οκτωβρίου, στην περίοδο αμέσως μετά τη λήξη του πολέμου στο Λίβανο, τον οποίον βίωσαν οι Κύπριοι κυρίως μέσα από τον ανθρωπιστικό και γεφυροποιό ρόλο που έπαιξε η Δημοκρατία. Τα κύρια γεγονότα που κυριαρχούσαν στα μέσα μαζικής ενημέρωσης την περίοδο αυτή αφορούσαν την ενταξιακή πορεία της Τουρκίας και την εκπλήρωση των υποχρεώσεων της έναντι της Ε.Ε., τις διαδικασίες για την εκλογή νέου Αρχιεπισκόπου της Εκκλησίας της Κύπρου, τις παραιτήσεις δύο Υπουργών της κυβέρνησης, εσωκομματικές διεργασίες, τη συνέχεια των εργασιών της ερευνητικής επιτροπής για την αεροπορική τραγωδία, θέματα που αφορούσαν τις σχέσεις των δύο κοινοτήτων, το πυρηνικό πρόγραμμα του Ιράν και τη βία στο Ιράκ.

Οι πολίτες είναι ικανοποιημένοι από τη ζωή τους:

- Η συντριπτική πλειοψηφία των πολιτών (88%) νιώθει ικανοποίηση από τη ζωή που περνά.
- Το επίπεδο ικανοποίησης των πολιτών έχει αυξηθεί κατά 3% από τα επίπεδα της Άνοιξης του 2006 και του Φθινοπώρου του 2005.

Οι περισσότεροι από τους πολίτες δεν αναμένουν αλλαγές μέσα στους επόμενους δώδεκα μήνες όσον αφορά την προσωπική τους κατάσταση:

- Για τη ζωή γενικά το 50% των πολιτών αναμένει ότι θα παραμείνει η ίδια, 28% ότι θα καλυτερεύσει και 11% ότι θα χειροτερέψει.
- Για την οικονομική κατάσταση του νοικοκυριού το 55% δεν προβλέπει κάποιες αλλαγές, 16% αναμένει ότι θα καλυτερεύσει και 26% ότι θα χειροτερέψει.
- Για τις προσωπικές συνθήκες εργοδότησης έξι στους δέκα (60%) πολίτες προβλέπουν σταθερότητα. Το 12% αναμένει βελτίωση και 13% ότι θα χειροτερεύσουν. Εδώ καταγράφεται μια μικρή ανατροπή από την Άνοιξη (16% με 8%).
- Διαχρονικά οι βραχυπρόθεσμες προσδοκίες των πολιτών για τα προσωπικά τους θέματα παραμένουν αναλλοίωτες.

Επικρατεί απαισιόδοξο κλίμα για την οικονομική εξέλιξη της χώρας και για τις συνθήκες εργοδότησης:

- Πάνω από τους μισούς αναμένουν ότι τόσο η οικονομία της χώρας (54%), όσο και οι συνθήκες εργοδότησης (55%) θα χειροτερέψουν μέσα στους επόμενους 12 μήνες. Μόνο 11% πιστεύουν ότι η οικονομία της χώρας θα βελτιωθεί, 29% πιστεύουν ότι θα παραμείνει η ίδια. (Το κλίμα είναι πιο απαισιόδοξο σε σύγκριση με το Ευρωβαρόμετρο της Άνοιξης 2006 αλλά πιο αισιόδοξο από το Φθινόπωρο του 2005).

Τα δύο κυριότερα προβλήματα που ανησυχούν περισσότερο σήμερα τους πολίτες της Κύπρου παραμένουν η εγκληματικότητα (42%) και η άνοδος των τιμών (39%).

Παρατηρείται σημαντική κάμψη στο βαθμό εμπιστοσύνης που τρέφουν οι πολίτες στην Κυπριακή Κυβέρνηση και την Κυπριακή Βουλή:

- Η εμπιστοσύνη των πολιτών προς την Κυπριακή Κυβέρνηση παρουσιάζεται μειωμένη στο 53% σε σύγκριση με τα προηγούμενα Ευρωβαρόμετρα της Άνοιξης 2006 (56%) και Φθινοπώρου 2005 (66%) ενώ είναι αυξημένη η εμπιστοσύνη προς την Κυπριακή Βουλή στο 51% (Άνοιξη 2006 44%, Φθινόπωρο 2005 58%). Αυτό ίσως να οφείλεται στην πρόσφατη διενέργεια βουλευτικών εκλογών. Κάποια ανάκαμψη παρατηρείται στο βαθμό εμπιστοσύνης που τρέφουν οι πολίτες προς το θεσμό της Δικαιοσύνης στο 60% (Άνοιξη 2006, 53%, Φθινόπωρο 2005, 59%).
- Η εμπιστοσύνη προς τα πολιτικά κόμματα παραμένει σε χαμηλά επίπεδα, όπως ήταν και κατά τα προηγούμενα Ευρωβαρόμετρα στο 24% (κάτω από το 27% της Άνοιξης 2006) αλλά παραμένει ψηλότερο από το 17% που είναι ο κοινοτικός μέσος όρος.
- Η εμπιστοσύνη στην εκκλησία βρίσκεται στο 58% (ΕΕ25 = 44%)
- Η εμπιστοσύνη στις συνδικαλιστικές οργανώσεις κυμαίνεται στο 37% (ΕΕ.25 = 38%).
- Η εμπιστοσύνη σε οργανισμούς προστασίας του καταναλωτή βρίσκεται στο 64% (ταυτόσημο με τον κοινοτικό μέσο όρο ΕΕ25 = 64%).

Οι πολίτες είναι μοιρασμένοι όσο αφορά την τάση τους να εμπιστευτούν τις εφημερίδες. 46% τις εμπιστεύονται, 44% τείνουν να μην τις εμπιστεύονται (στην ΕΕ τα αντίστοιχα ποσοστά είναι 44% και 49%). Το 61% των πολιτών της Κύπρου εμπιστεύονται την τηλεόραση ψηλότερο από το 53% της Ε.Ε.. Το 23% εμπιστεύονται το διαδίκτυο (34% στην Ε.Ε) , 26% τείνουν να μην το εμπιστευθούν με ένα σημαντικό 45% να μην απαντούν.

Οι πολίτες εξακολουθούν να έχουν ψηλό βαθμό εμπιστοσύνης προς την Ευρωπαϊκή Ένωση:

- Η πλειοψηφία των πολιτών 57% εμπιστεύεται την Ευρωπαϊκή Ένωση (κάτω από το 61% της Άνοιξης), ενώ μόνο ένα χαμηλό σχετικά ποσοστό εμπιστεύεται τα Ηνωμένα Έθνη (26%).
- Το ποσοστό των πολιτών που εμπιστεύεται τα Ηνωμένα Έθνη είναι το χαμηλότερο μεταξύ όλων των κρατών μελών.

B. Ευρωπαίοι και Ευρωπαϊκή Ένωση

Οι πολίτες στην πλειοψηφία τους εμπιστεύονται τους βασικούς θεσμούς της Ευρωπαϊκής Ένωσης:

- Την εμπιστοσύνη του προς το Ευρωπαϊκό Κοινοβούλιο εκφράζει το 57% των πολιτών, προς την Ευρωπαϊκή Επιτροπή το 55%, προς το Συμβούλιο της Ευρωπαϊκής Ένωσης επίσης το 55%, προς το Δικαστήριο των Ευρωπαϊκών Κοινοτήτων το 59% και προς την Ευρωπαϊκή Κεντρική Τράπεζα το 46%. Χαμηλότερο είναι το ποσοστό εμπιστοσύνης προς τον Διαμεσολαβητή στο 45%.

Θετική θεωρείται η συμμετοχή της Κύπρου στην Ευρωπαϊκή Ένωση από τους μισούς πολίτες που διαμένουν στις περιοχές τις ελεγχόμενες από την Κυπριακή Δημοκρατία. Στη πλειοψηφία τους οι πολίτες πιστεύουν ότι η συμμετοχή της Κύπρου στην Ευρωπαϊκή Ένωση είναι θετικό (47%), 13% αρνητικό ενώ το υπόλοιπο 39% ούτε θετικό ούτε αρνητικό.

- Το ποσοστό με θετική άποψη είναι αυξημένο σε σύγκριση με τα Ευρωβαρόμετρα του προηγούμενου χρόνου.
- Η Κύπρος όμως, συγκαταλέγεται μεταξύ των επτά χωρών με τα χαμηλότερα ποσοστά θετικής άποψης για τη συμμετοχή της χώρας στην Ευρωπαϊκή Ένωση.

Διαχρονικά σταθερό παραμένει το ποσοστό που πιστεύει ότι η Κύπρος γενικά έχει αποκομίσει οφέλη από την ένταξη στην Ευρωπαϊκή Ένωση:

- 46% των πολιτών πιστεύουν ότι η Κύπρος έχει ωφεληθεί από την ένταξη στην Ευρωπαϊκή Ένωση. Το ποσοστό αυτό παραμένει κάτω του μέσου όρου της ΕΕ25 (54%), είναι όμως το ψηλότερο που έχει καταγραφεί στην Κύπρο, σημειώνοντας αύξηση 6 μονάδων από την Άνοιξη ξεπερνώντας το ποσοστό που πιστεύει το αντίθετο που βρίσκεται στο 44%, κάτω 5% από το 49% της Άνοιξης.

Πέραν από τους μισούς πολίτες (56%) δηλώνουν ότι έχουν μια θετική εικόνα για την Ευρωπαϊκή Ένωση:

- Το ποσοστό με θετική άποψη είναι ψηλότερο των ποσοστών που πιστεύουν ότι η συμμετοχή της Κύπρου είναι ένα καλό πράγμα (47%) και ότι γενικά η χώρα έχει ωφεληθεί από την ένταξη (46%). Η τάση αυτή στην αξιολόγηση της Ευρωπαϊκής Ένωσης καταγράφηκε και κατά τα προηγούμενα Ευρωβαρόμετρα.

Περισσότεροι από τους μισούς πολίτες που διαμένουν στις περιοχές υπό τον έλεγχο της Κυπριακής Δημοκρατίας δηλώνουν ότι αντιλαμβάνονται τον τρόπο λειτουργίας της Ευρωπαϊκής Ένωσης:

- Με το 58% των πολιτών (αύξηση 4 μονάδων από την Άνοιξη 06) να δηλώνει ότι αντιλαμβάνεται τον τρόπο λειτουργίας της Ευρωπαϊκής Ένωσης, η Κύπρος συγκαταλέγεται μεταξύ των δέκα πρώτων χωρών με τα ψηλότερα δεδηλωμένα ποσοστά αντίληψης του τρόπου λειτουργίας της Ευρωπαϊκής Ένωσης.

Οι περισσότεροι πολίτες στις περιοχές υπό τον έλεγχο της Κυπριακής Δημοκρατίας είναι γνώστες των θεσμών της Ευρωπαϊκής Ένωσης:

- Σε απόλυτη πλειοψηφία οι πολίτες των περιοχών υπό τον έλεγχο της Κυπριακής Δημοκρατίας έχουν ακούσει για το Ευρωπαϊκό Κοινοβούλιο (86%), την Ευρωπαϊκή Επιτροπή (80%), το Συμβούλιο της Ευρωπαϊκής Ένωσης (79%) και το Δικαστήριο Ευρωπαϊκών Κοινοτήτων (83%). Σημαντικό ποσοστό επίσης γνωρίζει για την Ευρωπαϊκή Κεντρική Τράπεζα (64%). Χαμηλό καταγράφεται το ποσοστό που γνωρίζει για τον Διαμεσολαβητή της Ε.Ε. στο 53%.

Μέτριο χαρακτηρίζουν το επίπεδο γνώσεων τους για την Ευρωπαϊκή Ένωση οι πολίτες των περιοχών υπό τον έλεγχο της Κυπριακής Δημοκρατίας. Αυτή η διαπίστωση, ισχύει και για το σύνολο των Ευρωπαίων πολιτών:

- Σε μια δεκασκελή κλίμακα (1 η χαμηλότερη βαθμίδα και 10 η ψηλότερη) η μέση τιμή γνώσεων των Κυπρίων πολιτών τοποθετείται στο 4,2, ενώ ο αντίστοιχος ευρωπαϊκός μέσος όρος βρίσκεται στο 4,5.
- Ένα σημαντικό ποσοστό των Κυπρίων πολιτών αναζητούν πληροφορίες για την Ευρωπαϊκή Ένωση (64%) από το οποίο 8% συχνά, 39% μερικές φορές και 25% σπάνια.

Κύρια προτεραιότητα της Ευρωπαϊκής Ένωσης, κατά την άποψη των πολιτών στις περιοχές υπό τον έλεγχο της Κυπριακής Δημοκρατίας είναι η καταπολέμηση της φτώχειας και του κοινωνικού αποκλεισμού (54%, άνοδο 5%). Ακολουθούν με αύξηση 14% η διατήρηση της ειρήνης και ασφάλειας στην Ευρώπη (49%). Οι κύριες προτεραιότητες που θέτουν οι πολίτες στις περιοχές υπό τον έλεγχο της Κυπριακής Δημοκρατίας είναι οι ίδιες, όπως τις αντιλαμβάνονται και οι Ευρωπαίοι πολίτες στο σύνολο τους.

Το 66% των Κυπρίων πολιτών είναι υπέρ της περαιτέρω διεύρυνσης της Ευρωπαϊκής Ένωσης με το 18% εναντίον.

- Από τις χώρες που τέθηκαν ως μέρος μιας ενδεχόμενης διεύρυνσης η Ελβετία απέσπασε το ψηλότερο ποσοστό υπέρ με 88% (και 3% εναντίον), η Νορβηγία 84% (2% εναντίον), η Ισλανδία 78% (7% εναντίον), η Ουκρανία 71% (15% εναντίον), η Σερβία 65% (19%), το Μαυροβούνιο 61% (21% εναντίον) η Κροατία 60% (22% εναντίον), η πρώην Γιουγκοσλαβική Δημοκρατία της Μακεδονίας 57% (26% εναντίον) η Βοσνία Ερζεγοβίνη 56% (24% εναντίων), η Αλβανία 33% (47% εναντίον) και η Τουρκία 19% υπέρ με 74% εναντίον.

Χαρακτηριστικά δείγματος

Φύλο	
Άντρες	48%
Γυναίκες	52%

Θα λέγατε ότι ζείτε...	
Αγροτική περιοχή ή χωριό	32%
Μικρή ή μεσαίου μεγέθους πόλη	68%
Μεγάλη πόλη	0%

Ποια από τα ακόλουθα αγαθά έχετε;	
Τηλεόραση	100%
Συσκευή DVD	61%
Συσκευή CD	61%
Ηλεκτρονικό υπολογιστή	55%
Πρόσβαση στο διαδίκτυο στο σπίτι	37%
Αυτοκίνητο	90%
Διαμέρισμα/σπίτι το οποίο έχετε Αποπληρώσει	67%
Διαμέρισμα/σπίτι το οποίο δεν έχετε ακόμη Αποπληρώσει	21%

ΑΝΑΛΥΤΙΚΑ ΑΠΟΤΕΛΕΣΜΑΤΑ

ΜΕΡΟΣ 1: Η ΖΩΗ ΣΤΗΝ ΚΥΠΡΟ

Το Ευρωβαρόμετρο 66 είναι η πέμπτη έρευνα της σειράς Ευρωβαρομέτρων που διεξάγεται στην Κύπρο μετά την ένταξη της στην Ευρωπαϊκή Ένωση. Η Κύπρος εντάχθηκε στην Ευρωπαϊκή Ένωση με άλυτο το κυπριακό πρόβλημα και με εφαρμογή του Ευρωπαϊκού Κεκτημένου μόνο στις περιοχές τις ελεγχόμενες από την κυβέρνηση της Κυπριακής Δημοκρατίας. Στο κεφάλαιο αυτό μέσα από μια σειρά εισαγωγικών ερωτημάτων αντικατοπτρίζονται οι απόψεις και οι προσδοκίες των πολιτών που διαμένουν στις περιοχές υπό τον έλεγχο της Κυπριακής Δημοκρατίας σε θέματα σχετικά με τη ζωή και την οικονομική κατάσταση, τόσο των ιδίων προσωπικά, όσο και σε θέματα που αφορούν την χώρα ευρύτερα.

1.1 Προσωπική κατάσταση και προσδοκίες

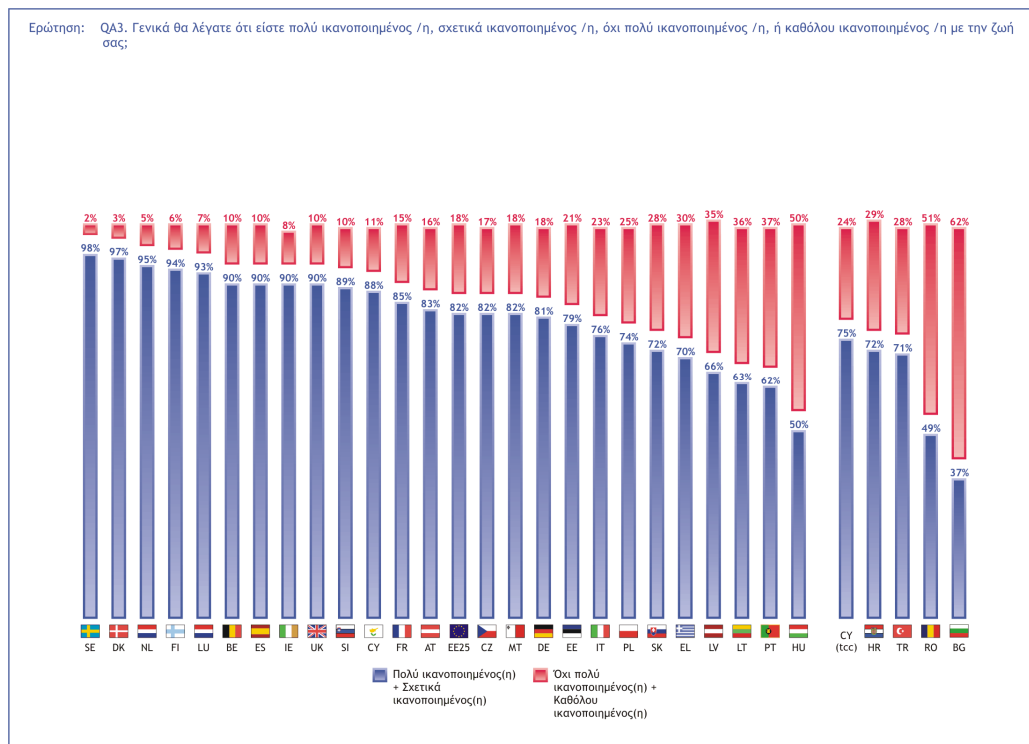
1.1.1 Ικανοποίηση από τη ζωή

Ερ. Α3: Γενικά θα λέγατε ότι είστε πολύ ικανοποιημένος/η, σχετικά ικανοποιημένος/η, όχι πολύ ικανοποιημένος/η, καθόλου ικανοποιημένος/η με τη ζωή σας;

Οι πολίτες που διαμένουν στις περιοχές υπό τον έλεγχο της Κυπριακής Δημοκρατίας στην πλειοψηφία τους είναι ικανοποιημένοι από τη ζωή τους γενικά (29% πολύ ικανοποιημένοι και 59% σχετικά ικανοποιημένοι).

Ο βαθμός ικανοποίησης σχετίζεται άμεσα με την ηλικία. Το ποσοστό των ικανοποιημένων πολιτών είναι μεγαλύτερο μεταξύ της νεαρότερης ηλικιακής ομάδας 15-24 (90%) και μειώνεται σταδιακά με την αύξηση της ηλικίας (80% μεταξύ ατόμων 55+).

Το επίπεδο ικανοποίησης των πολιτών παραμένει σχεδόν στα ίδια επίπεδα όπως καταγράφηκε κατά τα προηγούμενα Ευρωβαρόμετρα της Άνοιξης του 2006. Υπάρχει μόνο μια μετατόπιση από το 'πολύ' στο 'σχετικά' της τάξης του 6%.



Το σύνολο των Κυπρίων πολιτών που δηλώνει πολύ και σχετικά ικανοποιημένο (88%) είναι αρκετά ψηλότερο από τον Κοινοτικό μέσο όρο που είναι στο 82%. Οι Σουηδοί (98%) και οι Δανοί (97%) παρουσιάζονται περισσότερο ικανοποιημένοι ενώ οι Ούγγροι (50%) και οι Πορτογάλοι (62%) λιγότερο ικανοποιημένοι.

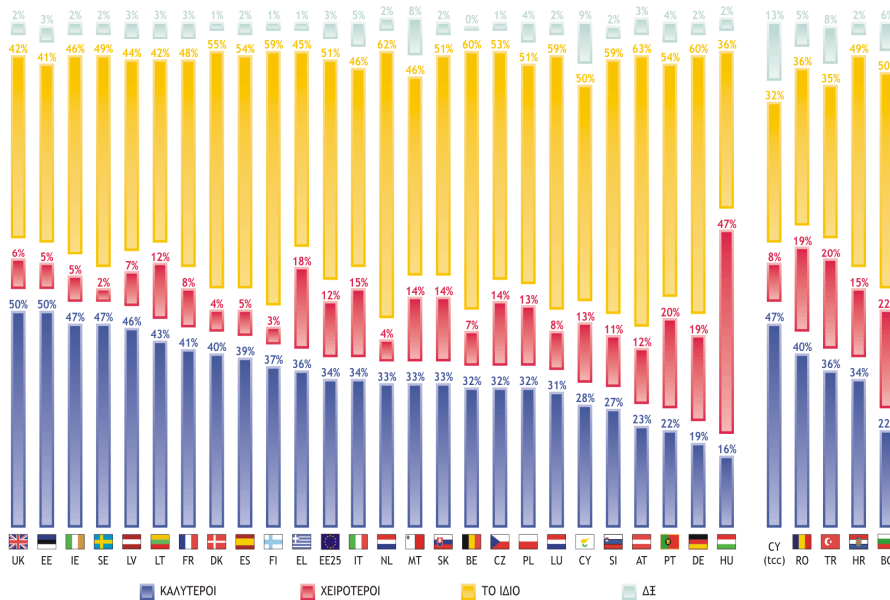
1.1.2 Μελλοντικές προσδοκίες

Ερ.Α4: Τι αναμένετε για τους επόμενους 12 μήνες: Οι επόμενοι δώδεκα μήνες θα είναι καλύτεροι, χειρότεροι ή το ίδιο όσον αφορά...;

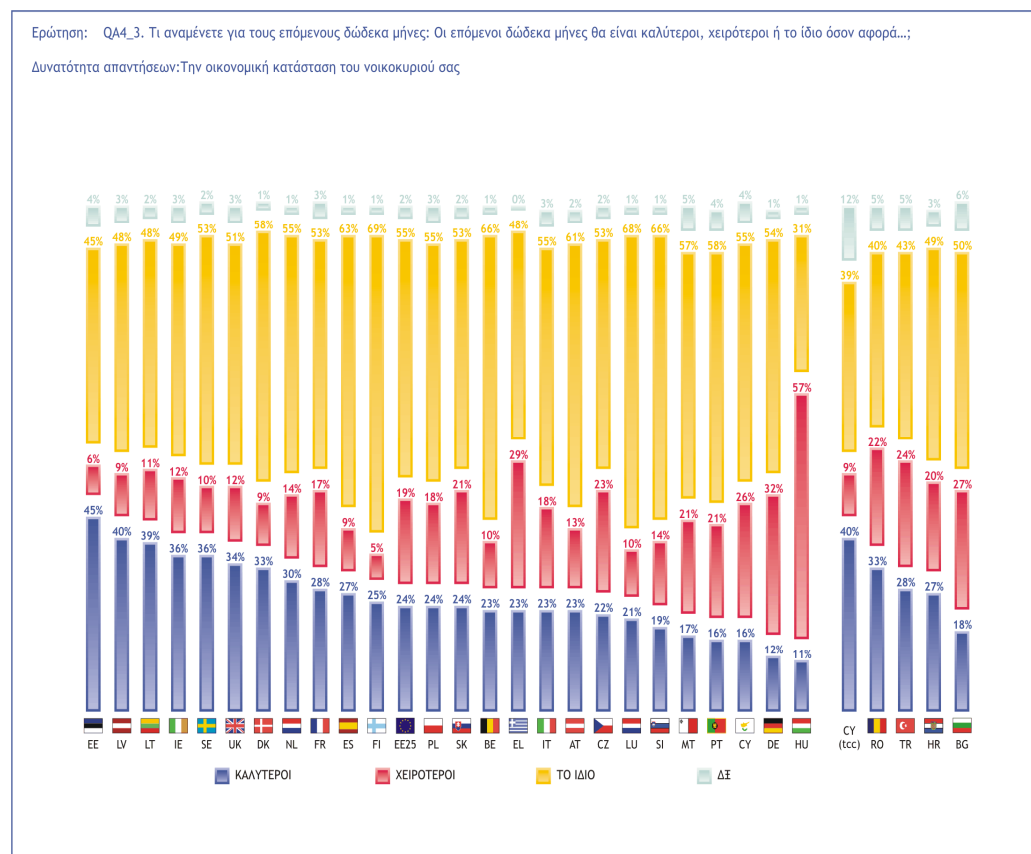
Οι περισσότεροι πολίτες που διαμένουν στις περιοχές υπό τον έλεγχο της Κυπριακής Δημοκρατίας δεν αναμένουν αλλαγές μέσα στους επόμενους δώδεκα μήνες όσον αφορά την προσωπική τους κατάσταση. Πιο συγκεκριμένα, για τη ζωή γενικά το 50% των πολιτών αναμένει ότι θα παραμείνει η ίδια, 28% ότι θα καλυτερεύσει και 13% ότι θα χειροτερεύσει.

Ερώτηση: QA4_1. Τι αναμένετε για τους επόμενους δώδεκα μήνες: Οι επόμενοι δώδεκα μήνες θα είναι καλύτεροι, χειρότεροι ή το ίδιο όσον αφορά...;

Δυνατότητα απαντήσεων: Τη ζωή σας γενικά



Για την οικονομική κατάσταση του νοικοκυριού το 55% δεν προβλέπει κάποιες αλλαγές, ενώ 16% αναμένει ότι θα καλυτερεύσει. Αντίθετα, το 26% είναι απαισιόδοξο, προβλέποντας χειρότερη την οικονομική του κατάσταση.



Από τη σύγκριση των αποτελεσμάτων με τα προηγούμενα Ευρωβαρόμετρα συμπεραίνεται ότι οι βραχυπρόθεσμες προσδοκίες των πολιτών όσον αφορά τα προσωπικά τους θέματα παραμένουν διαχρονικά οι ίδιες.

Σε όλες τις περιπτώσεις το ποσοστό των πολιτών που προσβλέπει με αισιοδοξία το εγγύς μέλλον είναι χαμηλότερο από το μέσο όρο του συνόλου των κρατών μελών.

Είναι αξιοσημείωτο ότι η μεγαλύτερη απαισιόδοξη καταγράφεται στις ηλικίες 25-39 και 40-54 με 62% και 61% αντίστοιχα. Πιο αισιόδοξοι και λιγότερο απαισιόδοξοι είναι οι ηλικίες 55+ με 13% και 45% αντίστοιχα.

1.2 Κυριότερα προβλήματα που αντιμετωπίζει η χώρα

Ερ.Α23: Ποια νομίζετε ότι είναι τα δύο κυριότερα θέματα που αντιμετωπίζει η Κύπρος αυτή τη στιγμή;

Τα δύο κυριότερα προβλήματα που ανησυχούν περισσότερο σήμερα τους πολίτες της Κύπρου παραμένουν η εγκληματικότητα (42%) και η άνοδος των τιμών (39%).

Τα προβλήματα αυτά ξεχωρίζουν των υπολοίπων, τόσο μεταξύ του δείγματος που κλήθηκε να κατονομάσει αυθόρμητα τα δύο κυριότερα προβλήματα της χώρας, όσο και μεταξύ του δείγματος που κλήθηκε να επιλέξει μεταξύ μιας σειράς προβλημάτων τα δύο κυριότερα. Η εγκληματικότητα καταγράφει μια πτώση (-5%) ενώ η άνοδος των τιμών μια σημαντική άνοδο από την Άνοιξη (+9%).

Μια σημαντική μερίδα εκφράζει επίσης προβληματισμό για την οικονομική κατάσταση της χώρας (28%, με αύξηση κατά πέντε μονάδες), και για την ανεργία (23%). Η ανησυχία για την μετανάστευση κατέγραψε άνοδο από 4% στο 9%. Διάφορα άλλα προβλήματα προκαλούν ανησυχία σε χαμηλότερο βαθμό (Σύστημα Υγείας 10%, Φορολογία 6%, θέματα ενέργειας 3%. 16% έδωσαν άλλη αυθόρμητη απάντηση.

Η κοινή γνώμη επηρεάζεται άμεσα από τα θέματα που απασχολούν κατά τη διάρκεια της διεξαγωγής της έρευνας τον τύπο. Κατά τη περίοδο της συλλογής των στοιχείων στον τύπο προβλήθηκαν έντονα ορισμένες εγκληματικές ενέργειες οι οποίες και επηρέασαν την κοινή γνώμη. Η ανεργία, το κύριο πρόβλημα του συνόλου των κρατών μελών, βρίσκεται ιεραρχικά στην τέταρτη θέση σε τοπικό επίπεδο.

Η εγκληματικότητα είναι το κύριο πρόβλημα που τίγεται ανάμεσα σε όλες τις δημογραφικές ομάδες. Η ανησυχία είναι εντονότερη μεταξύ των ατόμων ηλικίας 55 χρονών και άνω (49%) και ανάμεσα στις γυναίκες (44%).

Η ανεργία επηρεάζει περισσότερο την ηλικιακή ομάδα 15-24% (37%), το ίδιο και η οικονομική κατάσταση (38%).

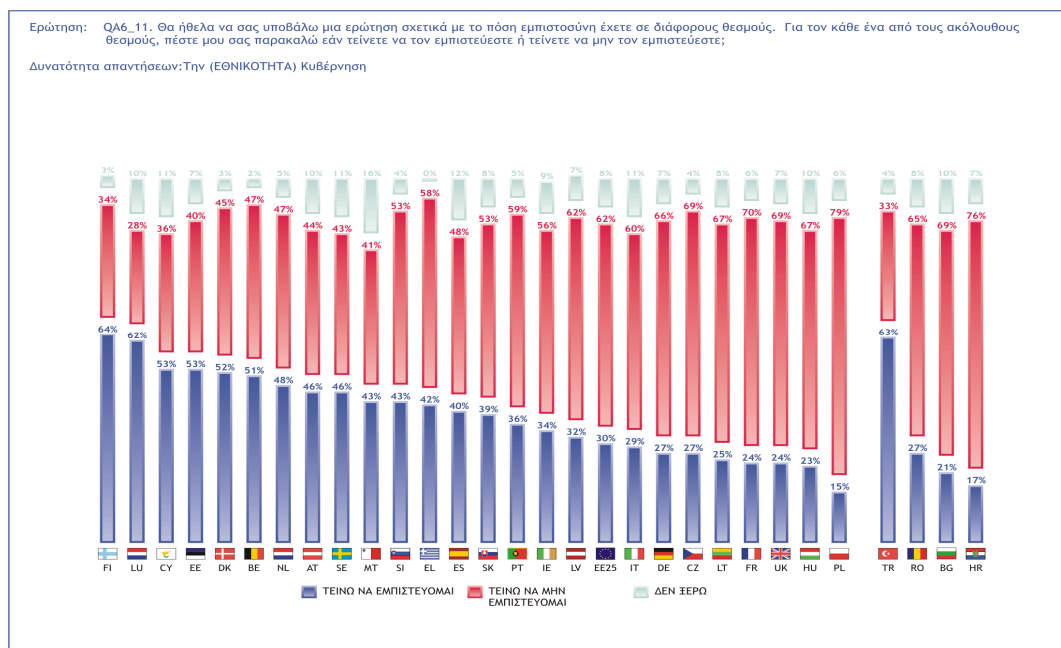
1.3 Εμπιστοσύνη στους θεσμούς

Ερ.6: Θα ήθελα να σας υποβάλω μια ερώτηση σχετικά με το πόση εμπιστοσύνη έχετε σε διάφορους θεσμούς. Για τον κάθε ένα από τους ακόλουθους θεσμούς, πείτε μου σας παρακαλώ εάν τείνετε να τον εμπιστευέστε ή τείνετε να μην τον εμπιστευέστε;

Σε σύγκριση με το προηγούμενο Ευρωβαρόμετρο της Άνοιξης 2006 παρατηρείται σημαντική κάμψη στο βαθμό εμπιστοσύνης που τρέφουν οι πολίτες στις περιοχές υπό τον έλεγχο της Κυπριακής Δημοκρατίας στην Κυπριακή Κυβέρνηση (Φθινόπωρο 2006, 53% Άνοιξη 2006, 56% και Φθιν. 2005 66%). Η εμπιστοσύνη που δείχνουν όμως στην κυβέρνηση οι Κύπριοι πολίτες είναι η τρίτη ψηλότερη στην Ε.Ε μετά από την Φιλανδία και το Λουξεμβούργο. Ο μέσος κοινοτικός όρος βρίσκεται στο 30%.

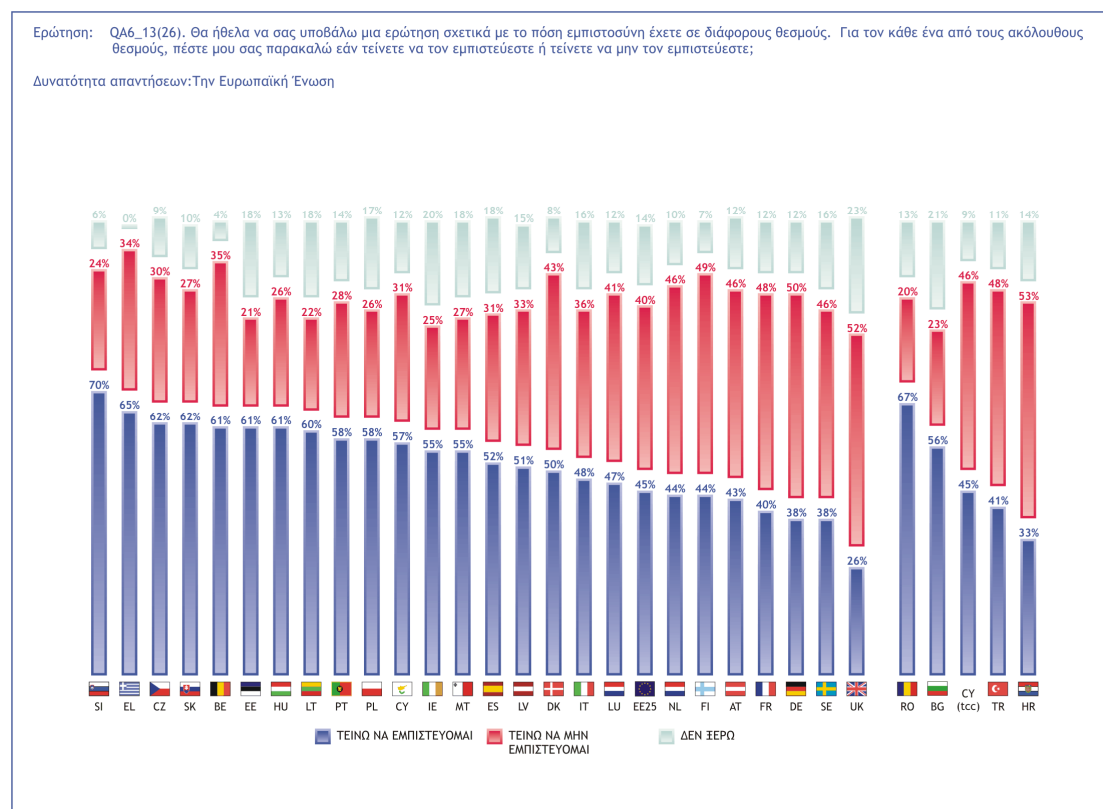
Αντίθετα υπάρχει ανάκαμψη στην εμπιστοσύνη προς την Κυπριακή Βουλή στο 51% (Άνοιξη 2006, 44%: Φθιν. 2005, 58%). Αυτό ίσως να οφείλεται στην πρόσφατη διενέργεια βουλευτικών εκλογών - τον Μάιο του τρέχοντος έτους. Κάποια ανάκαμψη παρατηρείται στο βαθμό εμπιστοσύνης που τρέφουν οι πολίτες προς το θεσμό της Δικαιοσύνης στο 60% (Άνοιξη 2006, 53%: Φθιν. 2005 59%).

- Η εμπιστοσύνη προς τα πολιτικά κόμματα παραμένει σε χαμηλά επίπεδα, όπως ήταν και κατά τα προηγούμενα Ευρωβαρόμετρα στο 24% (κάτω από το 27% της Άνοιξης 2006) αλλά παραμένει ψηλότερο από το 17% που είναι ο κοινοτικός μέσος όρος.
- Η εμπιστοσύνη στην εκκλησία βρίσκεται στο 58% (ΕΕ25 = 44%)
- Η εμπιστοσύνη στις συνδικαλιστικές οργανώσεις κυμαίνεται στο 37% (ΕΕ.25 = 38%).
- Η εμπιστοσύνη σε οργανισμούς προστασίας του καταναλωτή βρίσκεται στο 64% (ταυτόσημο με τον κοινοτικό μέσο όρο ΕΕ25 = 64%).



Οι πολίτες εξακολουθούν να έχουν ψηλό βαθμό εμπιστοσύνης προς την Ευρωπαϊκή Ένωση στο 57%, χαμηλότερη όμως από την καταγραφή της Άνοιξης του 2006 που ήταν στο 61%. Ο κοινοτικός μέσος όρος βρίσκεται στο 45%.

Μόνο ένα χαμηλό σχετικά ποσοστό εμπιστεύεται τα Ηνωμένα Έθνη (26%). Το ποσοστό των πολιτών που εμπιστεύεται τα Ηνωμένα Έθνη είναι το χαμηλότερο μεταξύ όλων των κρατών μελών.



Ο βαθμός εμπιστοσύνης των πολιτών στις περιοχές υπό τον έλεγχο της Κυπριακής Δημοκρατίας προς το δικαστικό σύστημα της χώρας, την Κυπριακή Κυβέρνηση, την Κυπριακή Βουλή και την Ευρωπαϊκή Ένωση είναι ψηλότερος του ευρωπαϊκού μέσου όρου. Αντίθετα, ο βαθμός εμπιστοσύνης προς τα Ηνωμένα Έθνη είναι αρκετά χαμηλότερος μεταξύ των πολιτών στις περιοχές υπό τον έλεγχο της Κυπριακής Δημοκρατίας σε σύγκριση με το σύνολο των Ευρωπαίων πολιτών.

Οι πολίτες είναι μοιρασμένοι όσο αφορά την τάση τους να εμπιστευτούν τις εφημερίδες. 46% τις εμπιστεύονται, 44% τείνουν να μην τις εμπιστεύονται (στην ΕΕ τα αντίστοιχα ποσοστά είναι 44% και 49%). Το 61% των πολιτών της Κύπρου εμπιστεύονται την τηλεόραση ψηλότερο από το 53% της Ε.Ε.. Το 23% εμπιστεύονται το διαδίκτυο (34% στην Ε.Ε) , 26% τείνουν να μην το εμπιστευθούν με ένα σημαντικό 45% να μην απαντούν.

ΜΕΡΟΣ 2: ΕΥΡΩΠΑΙΟΙ ΚΑΙ ΕΥΡΩΠΑΪΚΗ ΕΝΩΣΗ

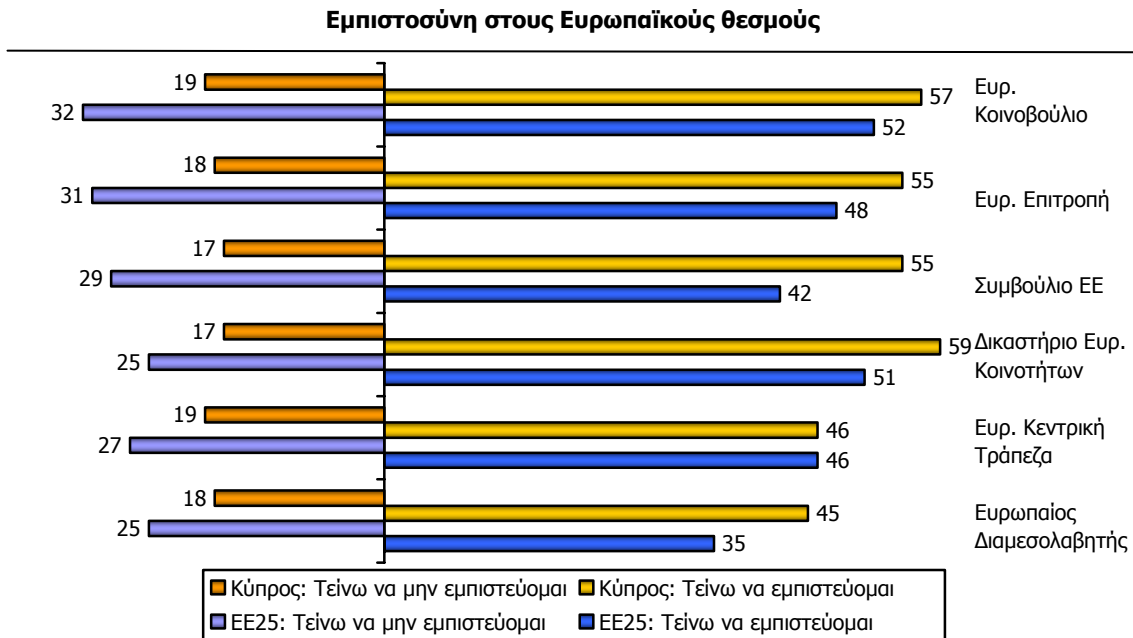
2.1 Απόψεις πολιτών για την Ευρωπαϊκή Ένωση

2.1.1 Εμπιστοσύνη στους Ευρωπαϊκούς θεσμούς

Ερ.Α19: Για το καθένα από τα ακόλουθα, πείτε μου σας παρακαλώ αν τείνετε να το εμπιστευέστε ή τείνετε να μην το εμπιστευέστε;

Οι πολίτες στις περιοχές υπό τον έλεγχο της Κυπριακής Δημοκρατίας στην πλειοψηφία τους εμπιστεύονται τους βασικούς θεσμούς της Ευρωπαϊκής Ένωσης παρά μια μικρή κάμψη που κυμαίνεται από το 1 μέχρι το 2% για όλα τα θεσμικά όργανα:

- Την εμπιστοσύνη του προς το Ευρωπαϊκό Κοινοβούλιο εκφράζει το 57% των πολιτών, προς την Ευρωπαϊκή Επιτροπή το 55%, προς το Συμβούλιο της Ευρωπαϊκής Ένωσης επίσης το 55%, προς το Δικαστήριο των Ευρωπαϊκών Κοινοτήτων το 59% και προς την Ευρωπαϊκή Κεντρική Τράπεζα το 46%. Χαμηλότερο είναι το ποσοστό εμπιστοσύνης προς τον Διαμεσολαβητή στο 45%.
- Μεταξύ των πολιτών μεγαλύτερη εμπιστοσύνη προς τους θεσμούς της Ευρωπαϊκής Ένωσης εκδηλώνουν οι πιο μορφωμένες ομάδες.

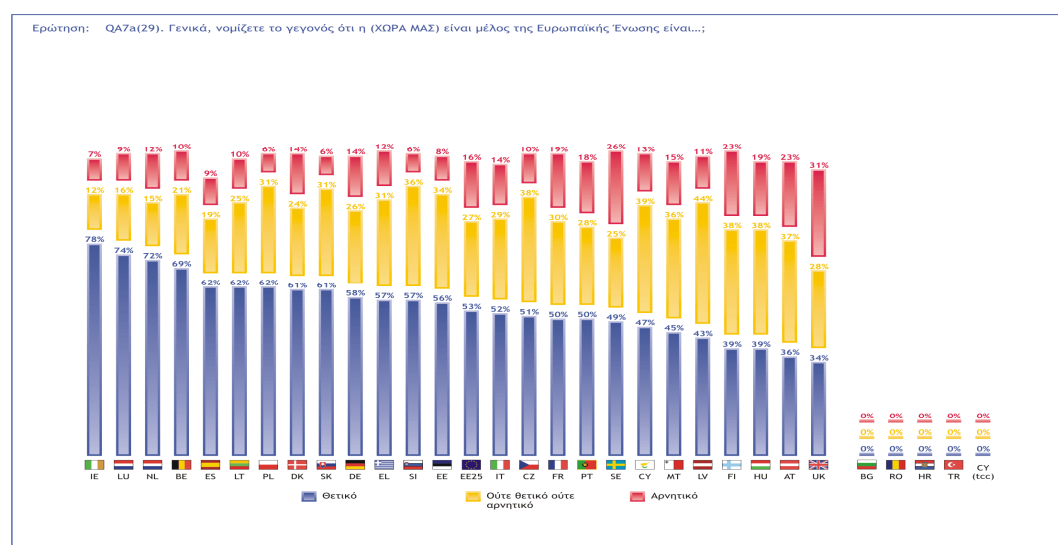
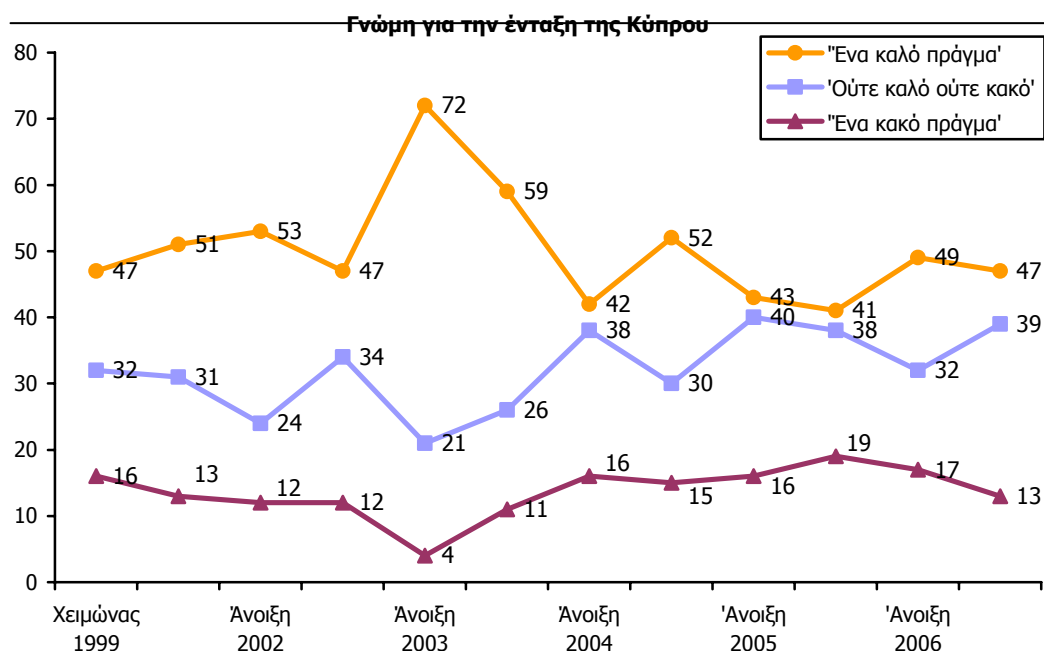


2.1.2 Θέση για τη συμμετοχή της Κύπρου στην Ευρωπαϊκή Ένωση

Ερ.Α 7α: Γενικά νομίζετε, το γεγονός ότι η Κύπρος είναι μέλος της Ευρωπαϊκής Ένωσης είναι...;

Θετική θεωρείται η συμμετοχή της Κύπρου στην Ευρωπαϊκή Ένωση από τους μισούς πολίτες που διαμένουν στις περιοχές τις ελεγχόμενες από την Κυπριακή Δημοκρατία. Στη πλειοψηφία τους οι πολίτες πιστεύουν ότι η συμμετοχή της Κύπρου στην Ευρωπαϊκή Ένωση είναι θετικό (47%), 13% αρνητικό ενώ το υπόλοιπο 39% ούτε θετικό ούτε αρνητικό.

- Το ποσοστό με θετική άποψη είναι αυξημένο σε σύγκριση με τα Ευρωβαρόμετρα του προηγούμενου χρόνου.
- Η Κύπρος, όμως, συγκαταλέγεται μεταξύ των δέκα χωρών με τα χαμηλότερα ποσοστά θετικής άποψης για τη συμμετοχή της χώρας στην Ευρωπαϊκή Ένωση (Κύπρος 47%, ΕΕ-25 55%).



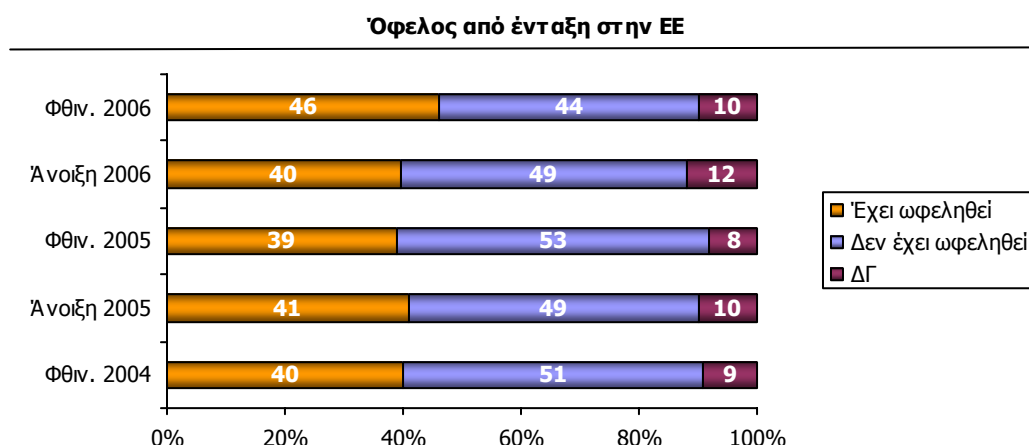
2.1.3 Οφέλη από τη συμμετοχή της Κύπρου στην Ευρωπαϊκή Ένωση

Ερ.Α8α: Λαμβάνοντας όλα υπόψη, θα λέγατε ότι η Κύπρος έχει γενικώς ωφεληθεί ή όχι από την ένταξη της στην Ευρωπαϊκή Ένωση;

Διαχρονικά σταθερό παραμένει το ποσοστό που πιστεύει ότι η Κύπρος γενικά έχει αποκομίσει οφέλη από την ένταξη στην Ευρωπαϊκή Ένωση:

- 46% των πολιτών πιστεύουν ότι η Κύπρος έχει ωφεληθεί από την ένταξη στην Ευρωπαϊκή Ένωση. Το ποσοστό αυτό παραμένει κάτω του μέσου όρου της ΕΕ25 (54%), είναι όμως το ψηλότερο που έχει καταγραφεί στην Κύπρο, σημειώνοντας αύξηση 6 μονάδων από την Άνοιξη. Το ποσοστό ξεπέρασε το ποσοστό που πιστεύει το αντίθετο, που βρίσκεται στο 44%, κάτω 5% από το 49% της Άνοιξης, αλλά παραμένει πολύ ψηλότερα από το μέσο όρο της ΕΕ (34%).

Το όφελος από τη συμμετοχή της χώρας στην Ευρωπαϊκή Ένωση το αναγνωρίζουν σε μεγαλύτερο βαθμό οι άνδρες, τα άτομα ηλικίας 25-54 χρόνων (46-48%) και οι πιο μορφωμένοι (67%).



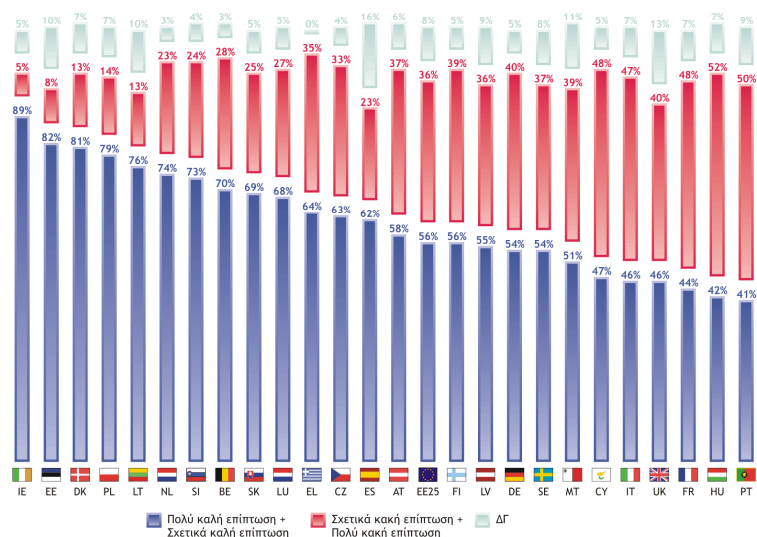
2.1.4 Οικονομικά οφέλη από τη συμμετοχή της Κύπρου στην Ευρωπαϊκή Ένωση

(Ερ. 9α) Ο κόσμος διαφωνεί σχετικά με τα πλεονεκτήματα του να ανήκει η χώρα μας στην Ε.Ε. Θα σας διαβάσω μερικές ερωτήσεις και για την καθεμιά θα ήθελα να μου πείτε κατά πόσο το να είναι η χώρα μας στην Ε.Ε. έχει πολύ καλή, σχετικά καλή, σχετικά κακή ή πολύ κακή επίπτωση στην οικονομία της χώρας μας.

47% των πολιτών πιστεύουν ότι το να είναι η Κύπρος μέλος της Ε.Ε έχει καλή επίπτωση στην οικονομία της χώρας με 48% να πιστεύουν το αντίθετο. Ο μέσος όρος για τα υπόλοιπα Κράτη Μέλη της Ε.Ε. είναι 56% καλή και 35%.

Ερώτηση: Q49a_2. Ο κόσμος διαφωνεί σχετικά με τα πλεονεκτήματα και τα μειονεκτήματα του να ανήκει η (ΧΩΡΑ ΜΑΣ) στην Ευρωπαϊκή Ένωση. Θα σας διαβάσω μερικές δηλώσεις και για την καθεμιά, θα ήθελα να μου πείτε κατά πόσο το να είναι η (ΧΩΡΑ ΜΑΣ) στην Ευρωπαϊκή Ένωση, έχει πολύ καλή, σχετικά καλή, σχετικά κακή ή πολύ κακή επίπτωση;

Δυνατότητα απαντήσεων: Στην οικονομία μας

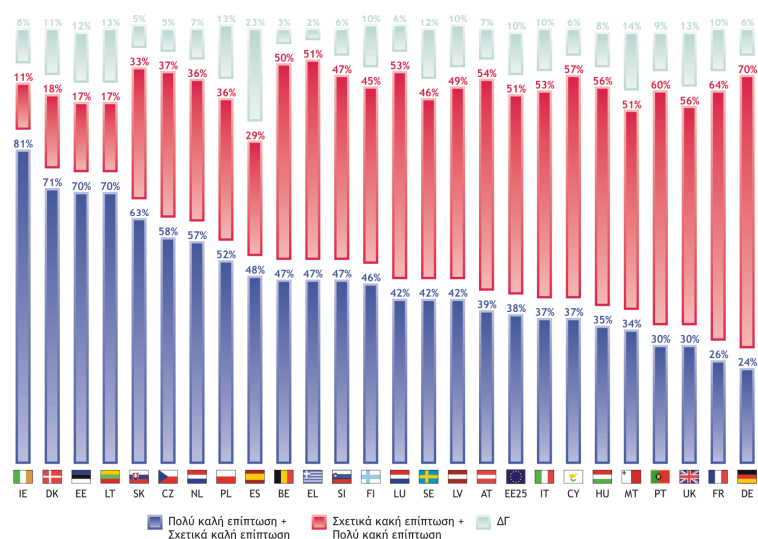


(Ερ. 9α) Ο κόσμος διαφωνεί σχετικά με τα πλεονεκτήματα του να ανήκει η χώρα μας στην Ε.Ε. Θα σας διαβάσω μερικές ερωτήσεις και για την καθεμιά θα ήθελα να μου πείτε κατά πόσο το να είναι η χώρα μας στην Ε.Ε. έχει πολύ καλή, σχετικά καλή, σχετικά κακή ή πολύ κακή επίπτωση στην απασχόληση στην χώρα μας.

37% των πολιτών πιστεύουν ότι το να είναι η Κύπρος μέλος της Ε.Ε έχει καλή επίπτωση στην απασχόληση στη χώρα με 57% να πιστεύουν το αντίθετο. Ο μέσος όρος της Ε.Ε είναι 38% καλή και 51% κακή επίπτωση.

Ερώτηση: Q49a_6. Ο κόσμος διαφωνεί σχετικά με τα πλεονεκτήματα και τα μειονεκτήματα του να ανήκει η (ΧΩΡΑ ΜΑΣ) στην Ευρωπαϊκή Ένωση. Θα σας διαβάσω μερικές δηλώσεις και για την καθεμιά, θα ήθελα να μου πείτε κατά πόσο το να είναι η (ΧΩΡΑ ΜΑΣ) στην Ευρωπαϊκή Ένωση, έχει πολύ καλή, σχετικά καλή, σχετικά κακή ή πολύ κακή επίπτωση;

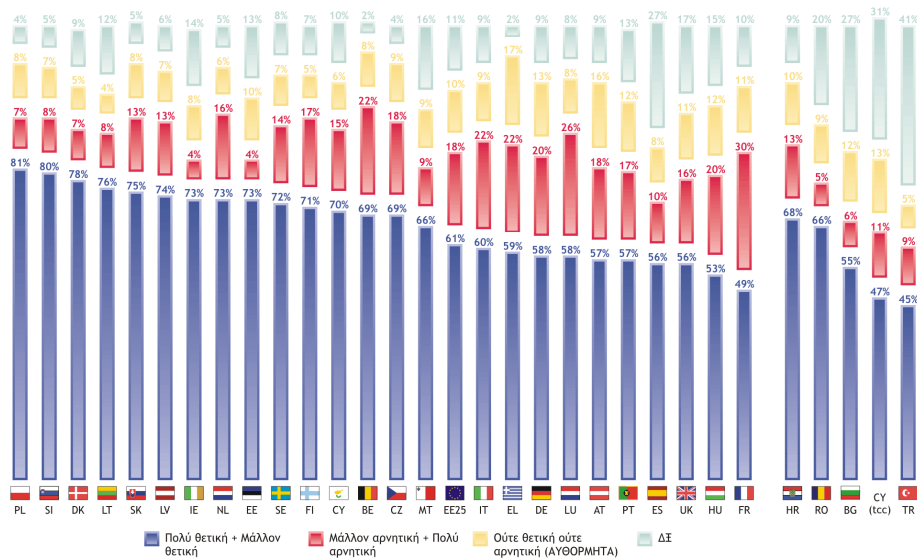
Δυνατότητα απαντήσεων: Στην απασχόληση στην χώρα μας



(Ερ. 40) Η Ενιαία Αγορά αύξησε τον ανταγωνισμό σε αρκετούς τομείς όπως οι συγκοινωνίες, οι υπηρεσίες τηλεπικοινωνιών, οι τραπεζικές υπηρεσίες και ασφάλειες. Γενικά αυτό έχει μια ... επίδραση

70% των πολιτών πιστεύουν ότι η Ενιαία Αγορά αύξησε τον ανταγωνισμό σε αρκετούς τομείς όπως οι συγκοινωνίες, οι υπηρεσίες τηλεπικοινωνιών, οι τραπεζικές υπηρεσίες και ασφάλειες και γενικά έχει μια θετική επίδραση. 15% έχουν αντίθετη γνώμη. Ο μέσος όρος της Ε.Ε είναι 61% για την καλή και 18% για την κακή επίδραση.

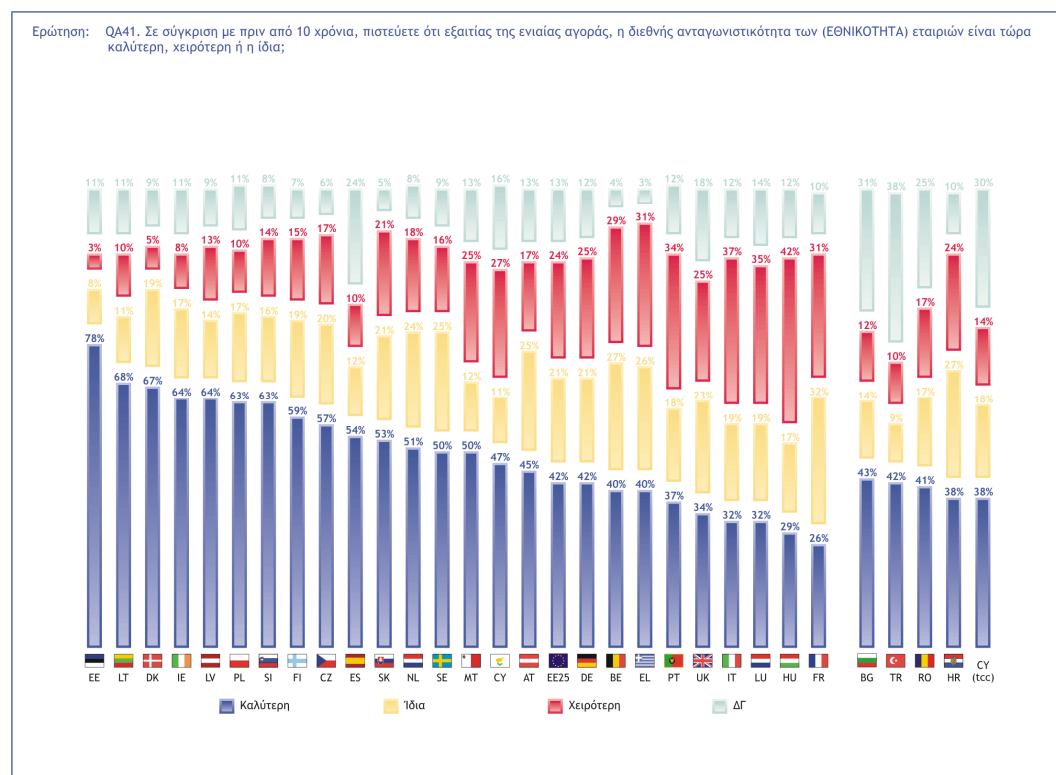
Ερώτηση: Q40. Η ενιαία αγορά αύξησε τον ανταγωνισμό σε αρκετούς τομείς όπως οι συγκοινωνίες, οι υπηρεσίες τηλεπικοινωνιών, οι τραπεζικές υπηρεσίες και ασφάλειες. Γενικά, θα λέγατε ότι αυτό έχει μια επίδραση;



(Ερ. 41) Σε σύγκριση με πριν από 10 χρόνια πιστεύεται ότι εξαιτίας της Ενιαίας Αγοράς, η διεθνής ανταγωνιστικότητα των Κυπριακών εταιρειών είναι τώρα καλύτερη, χειρότερη ή η ίδια;

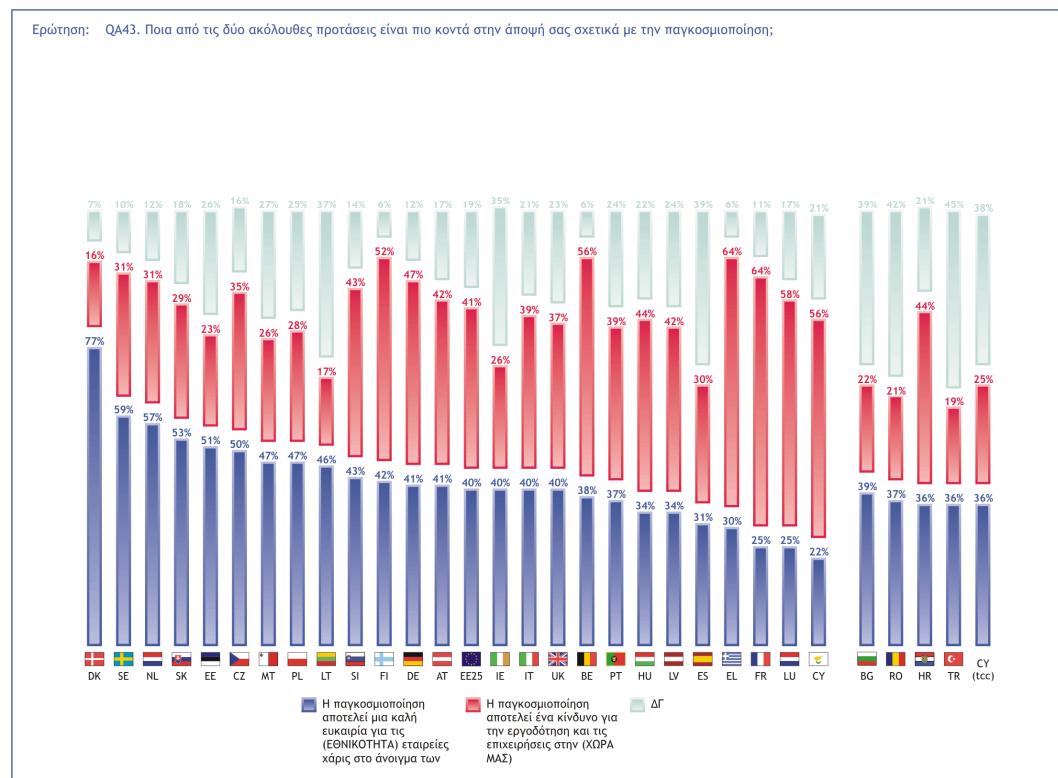
47% των πολιτών στις περιοχές υπό τον έλεγχο της Κυπριακής Δημοκρατίας πιστεύουν ότι εξαιτίας της Ενιαίας Αγοράς η διεθνής ανταγωνιστικότητα των Κυπριακών εταιρειών είναι τώρα καλύτερη, 27% χειρότερη και 11% η ίδια.

Ο μέσος όρος της Ε.Ε είναι 42% καλύτερη και 24% χειρότερη.



(Ερ. 43) Ποια από τις ακόλουθες προτάσεις είναι πιο κοντά στην άποψή σας σχετικά με την παγκοσμιοποίηση;

Μόνο 22% των πολιτών στις περιοχές υπό τον έλεγχο της Κυπριακής Δημοκρατίας (το χαμηλότερο ποσοστό στα Κράτη Μέλη) πιστεύουν ότι η παγκοσμιοποίηση αποτελεί μια καλή ευκαιρία για τις Κυπριακές εταιρείες ενώ το 56% πιστεύουν ότι η παγκοσμιοποίηση αποτελεί κίνδυνο για την εργοδότηση και τις επιχειρήσεις. Ο μέσος όρος της Ε.Ε. είναι 40% το βλέπουν ως ευκαιρία και 41% ως κίνδυνο.



73% των ερωτηθέντων πιστεύουν ότι η βελτίωση της εκπαίδευσης και της επαγγελματικής κατάρτισης είναι ο πιο σημαντικός τρόπος βελτίωσης της απόδοσης της Ευρωπαϊκής οικονομίας, 54% αποτελεσματικότερη χρήση ενέργειας και 40% με την επένδυση στην έρευνα και την καινοτομία. (Ερ. 46)

Ερ. 51 Στην ερώτηση πως κρίνετε την κατάσταση της Κυπριακής Οικονομίας, της Ευρωπαϊκής Οικονομίας και της εργοδότησης στην Κύπρο τα αποτελέσματα ήταν ως εξής:

Κατάσταση	Της Κυπριακής Οικονομίας	Της Ευρωπαϊκής Οικονομίας	Της Εργοδότησης στην Κύπρο
Καλή	60%	72%	41%
Κακή	37%	5%	56%

2.1.5 Εικόνα της Ευρωπαϊκής Ένωσης

Ερ.Α10: Γενικά έχετε μια πολύ θετική, σχετικά θετική, ουδέτερη, σχετικά αρνητική ή πολύ αρνητική εικόνα/γνώμη για την Ευρωπαϊκή Ένωση;

Πέραν από τους μισούς πολίτες (56%, +1% από Άνοιξη 2006) δηλώνουν ότι έχουν μια θετική εικόνα για την Ευρωπαϊκή Ένωση. Το ποσοστό με θετική άποψη είναι ψηλότερο του ποσοστού που πιστεύουν ότι η συμμετοχή της Κύπρου είναι ένα καλό πράγμα (47%) και από το ποσοστό που πιστεύουν ότι γενικά η χώρα έχει ωφεληθεί από την ένταξη (46%). Η τάση αυτή στην αξιολόγηση της Ευρωπαϊκής Ένωσης καταγράφηκε και κατά τα προηγούμενα Ευρωβαρόμετρα.

Από το 56%, το 14% έχουν πολύ θετική εικόνα για την Ε.Ε., 42% σχετικά θετική εικόνα, 30% είναι ουδέτεροι, 12% σχετικά αρνητική και 2% πολύ αρνητική.

Η εικόνα της Ευρωπαϊκής Ένωσης είναι καλύτερη μεταξύ των ανδρών, των ατόμων ηλικίας 25-29 χρονών και 55 χρονών και άνω.

Η θετική εικόνα της Ευρωπαϊκής Ένωσης είναι πιο έντονη μεταξύ των πολιτών των περιοχών υπό τον έλεγχο της Κυπριακής Δημοκρατίας σε σύγκριση με το μέσο όρο του συνόλου των κρατών μελών. Επίσης, αξίζει να αναφερθεί ότι η Κύπρος βρίσκεται στην πέμπτη θέση από πλευράς θετικής εικόνας για την Ευρωπαϊκή Ένωση.

2.1.6 Αντίληψη για την Ευρωπαϊκή Ένωση

Ερ.12.1: Παρακαλώ πείτε μου για την κάθε δήλωση αν τείνετε να συμφωνείτε ή τείνετε να διαφωνείτε: Η φωνή μου μετρά στην Ευρωπαϊκή Ένωση.

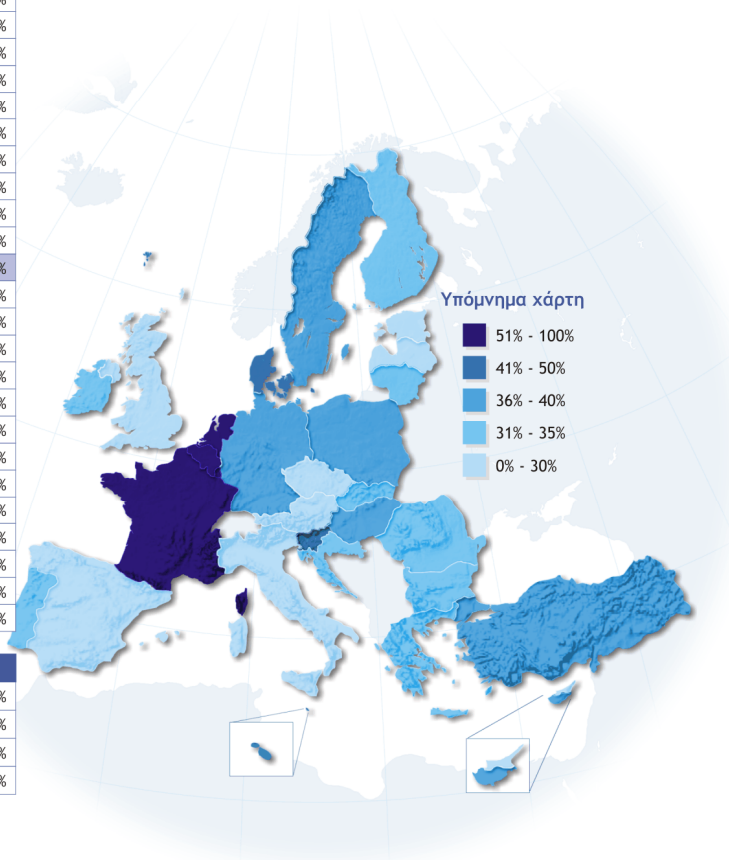
38% του δείγματος πιστεύουν ότι η φωνή τους μετρά στην Ε.Ε., ποσοστό χαμηλό αλλά 4% πιο ψηλά από τον μέσο όρο της Ε.Ε. Σημαντικό στοιχείο είναι ότι και η ψηλότερη καταγραφή στο Λουξεμβούργο είναι μόλις πιο πάνω από το μισό δείγμα στο 56%.

Ερώτηση: Q412.1. Παρακαλώ πείτε μου για την κάθε δήλωση εάν τείνετε να συμφωνείτε ή τείνετε να διαφωνείτε;

Δυνατότητα απαντήσεων: Η φωνή μου μετρά στην Ευρωπαϊκή Ένωση

Απαντήσεις: Τείνω να συμφωνώ

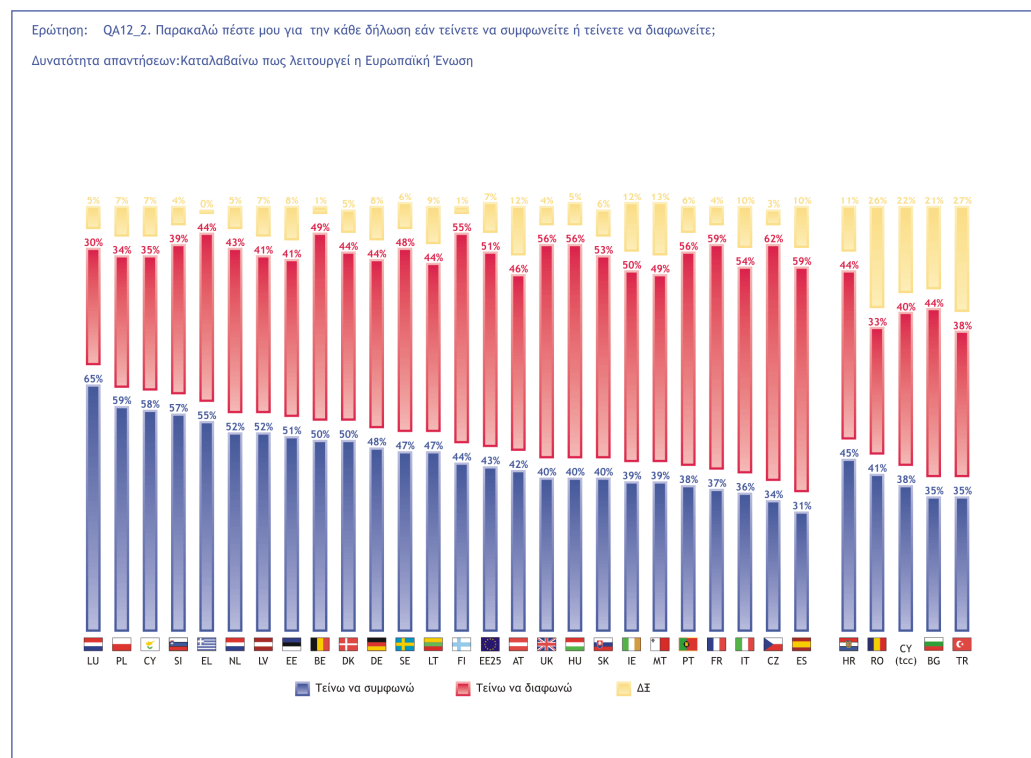
Αποτελέσματα ανά χώρα		
	Λουξεμβούργο	56%
	Κάτω Χώρες	55%
	Βέλγιο	53%
	Γαλλία	51%
	Δανία	50%
	Μάλτα	49%
	Σλοβενία	46%
	Σουηδία	40%
	Ουγγαρία	40%
	Κύπρος*	38%
	Γερμανία	36%
	Πολωνία	36%
	Ευρωπαϊκή Ένωση (25)	34%
	Ιρλανδία	34%
	Λιθουανία	34%
	Ελλάδα	33%
	Πορτογαλία	32%
	Φινλανδία	32%
	Σλοβακία	31%
	Αυστρία	29%
	Ισπανία	27%
	Τσεχική δημοκρατία	24%
	Ηνωμένο Βασίλειο	22%
	Ιταλία	21%
	Εσθονία	21%
	Λετονία	21%
* CY(tcc) = 29%		
Άλλες χώρες		
	Τουρκία	38%
	Κροατία	34%
	Ρουμανία	33%
	Βουλγαρία	31%



2.1.7 Αντίληψη για τον τρόπο λειτουργίας της Ευρωπαϊκής Ένωσης

Ερ.Α12.2 Παρακαλώ πείτε μου για την κάθε δήλωση αν τείνετε να συμφωνείτε ή τείνετε να διαφωνείτε; «καταλαβαίνω πως λειτουργεί η Ευρωπαϊκή Ένωση»

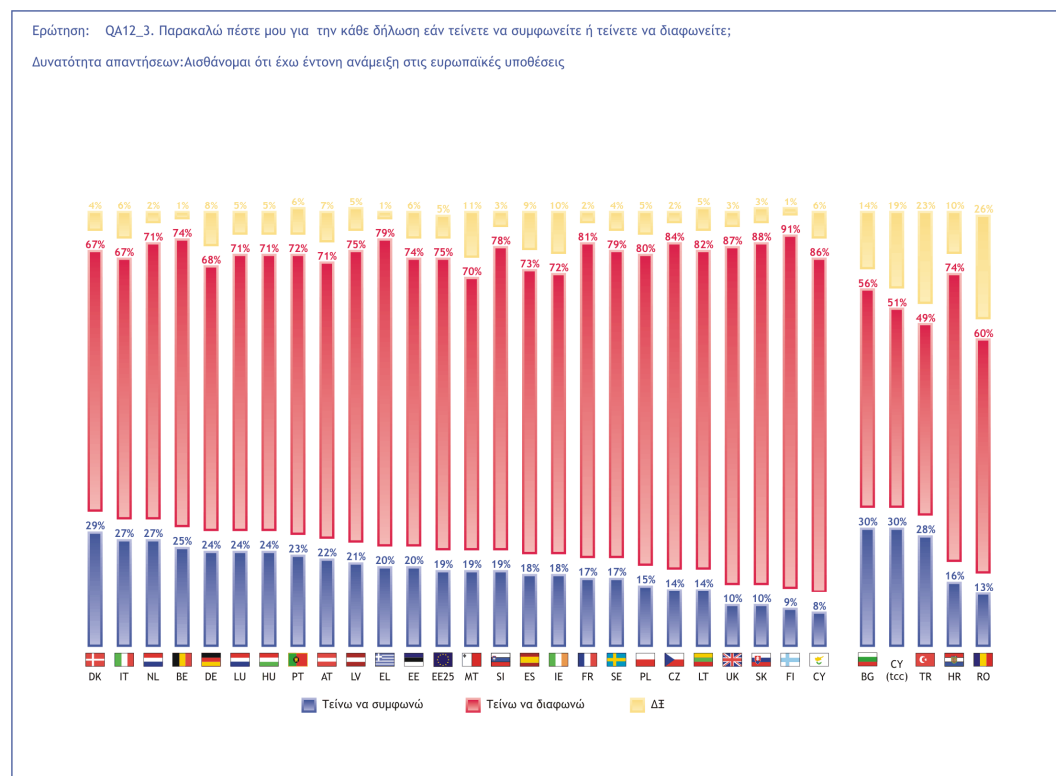
Με αύξηση κατά 4% από το Ευρωβαρόμετρο της Άνοιξης 2006, σχεδόν 6 στους 10 Κύπριους πολίτες που διαμένουν στις περιοχές υπό τον έλεγχο της Κυπριακής Δημοκρατίας δηλώνουν ότι αντιλαμβάνονται τον τρόπο λειτουργίας της Ευρωπαϊκής Ένωσης. Καλύτερη αντίληψη των λειτουργιών της Ευρωπαϊκής Ένωσης έχουν οι άνδρες και τα πιο μορφωμένα άτομα.



Το ποσοστό των πολιτών που δηλώνει ότι καταλαβαίνει τον τρόπο λειτουργίας της Ευρωπαϊκής Ένωσης είναι ψηλότερο του μέσου όρου του συνόλου των κρατών μελών (Κύπρος 58%, ΕΕ25 43%) και το τρίτο ψηλότερο μεταξύ όλων των κρατών μελών.

Ερ.Α12.3 Παρακαλώ πείτε μου για την κάθε δήλωση αν τείνετε να συμφωνείτε ή τείνετε να διαφωνείτε; «Αισθάνομαι ότι έχω έντονη ανάμειξη στις ευρωπαϊκές υποθέσεις»:

Μόλις 8% του δείγματος, το χαμηλότερο στην Ε.Ε. αισθάνονται ότι έχουν έντονη ανάμειξη στις ευρωπαϊκές υποθέσεις. Ο μέσος όρος καταγράφεται στο 19% με το ψηλότερο να είναι κάτω από το 1/3 με μόλις 29% στη Δανία.



2.2 Επίπεδο Γνώσεων

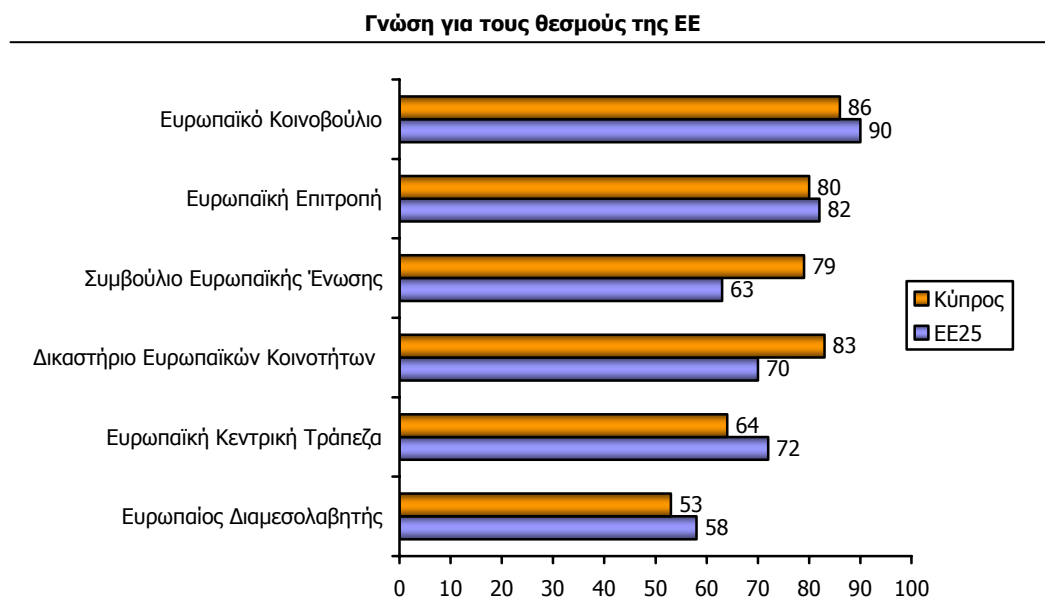
2.2.1 Γνώση για τους θεσμούς της Ευρωπαϊκής Ένωσης

Ερ.18: Έχετε ακούσει για... (κατάλογος θεσμικών οργάνων της Ε.Ε.)

Σε απόλυτη πλειοψηφία οι πολίτες των περιοχών υπό τον έλεγχο της Κυπριακής Δημοκρατίας έχουν ακούσει για το Ευρωπαϊκό Κοινοβούλιο (86% αύξηση 4%), την Ευρωπαϊκή Επιτροπή (80%, αύξηση 5%), το Συμβούλιο της Ευρωπαϊκής Ένωσης (79%, αύξηση 4%) και το Δικαστήριο Ευρωπαϊκών Κοινοτήτων (83%, αύξηση 3%). Σημαντικό ποσοστό επίσης γνωρίζει για την Ευρωπαϊκή Κεντρική Τράπεζα (64%, η μεγαλύτερη αύξηση με 8%). Χαμηλό καταγράφεται το ποσοστό που γνωρίζει για τον Διαμεσολαβητή της Ε.Ε. στο 53%.

Για το Συμβούλιο της Ευρωπαϊκής Ένωσης και το Δικαστήριο Ευρωπαϊκών Κοινοτήτων ο βαθμός γνώσης των πολιτών της Κύπρου είναι ψηλότερος του μέσου όρου του συνόλου των κρατών μελών. Για τους υπόλοιπους θεσμούς (Ευρωπαϊκό Κοινοβούλιο, Ευρωπαϊκή Επιτροπή, και Ευρωπαϊκή Κεντρική Τράπεζα) ο βαθμός γνώσης είναι χαμηλότερος του μέσου όρου του συνόλου των κρατών μελών.

Μεταξύ των πολιτών καλύτερα φαίνεται να γνωρίζουν για όλους τους θεσμούς οι γυναίκες, τα άτομα ηλικίας 25-54 χρόνων και τα πιο μορφωμένα άτομα.



2.2.2 Αντιληπτό επίπεδο γνώσεων

Ερ. 14: Χρησιμοποιώντας αυτή την κλίμακα πόσα αισθάνεστε ότι ξέρετε για την Ευρωπαϊκή Ένωση, την πολιτική της, τους θεσμούς της;

Μέτριο χαρακτηρίζουν το επίπεδο γνώσεων τους για την Ευρωπαϊκή Ένωση οι πολίτες. Αυτή η διαπίστωση, ισχύει και για το σύνολο των Ευρωπαίων πολιτών:

- Σε μια δεκάσκελή κλίμακα (1 η χαμηλότερη βαθμίδα και 10 η ψηλότερη) η μέση τιμή γνώσεων των Κυπρίων πολιτών τοποθετείται στο 4,2, ενώ ο αντίστοιχος ευρωπαϊκός μέσος όρος βρίσκεται στο 4,5.
- Ένα σημαντικό ποσοστό των Κυπρίων πολιτών (64%) αναζητούν πληροφορίες για την Ευρωπαϊκή Ένωση, τους θεσμούς και τις πολιτικές της. Από το ποσοστό αυτό, 8% αναζητά συχνά, 39% μερικές φορές και 25% σπάνια. (Ερ. 15)
- Το 26% θεωρούν την διαδικασία εξεύρεσης πληροφοριών πολύ εύκολη, το 41% σχετικά εύκολη, το 12% σχετικά δύσκολη και το 4% πολύ δύσκολη. (Ερ. 16)

2.3. Ευρωπαϊκή Πολιτική Ενοποίηση

2.3.1. Αντίληψη για την Ευρωπαϊκή Ενοποίηση

Η μεγάλη πλειοψηφία των πολιτών ασπάζονται την προοπτική της Ευρωπαϊκής πολιτικής ενοποίησης και θεωρούν ότι το Σύνταγμα για την Ευρώπη είναι απαραίτητο στοιχείο για την επίτευξη αυτού του στόχου.

Ερ. 11: Είσατε υπέρ ή κατά της εξέλιξης προς μια Ευρωπαϊκή πολιτική ένωση;

68% των πολιτών τάσσονται υπέρ της εξέλιξης της πολιτικής ενοποίησης με 15% κατά.

Ερ. 36: Για κάθε ένα από τα ακόλουθα παρακαλώ πείτε μου κατά πόσο συμφωνείτε απόλυτα, τείνετε να συμφωνείτε, τείνετε να διαφωνείτε, ή διαφωνείτε κάθετα. Εάν όλα τα Κράτη Μέλη υιοθετήσουν την Συνθήκη για την θέσπιση του Συντάγματος για την Ευρώπη, αυτό θα καταστήσει την Ευρωπαϊκή Ένωση...

79% των πολιτών πιστεύουν ότι η υιοθέτηση της Συνθήκης για την θέσπιση του Συντάγματος για την Ευρώπη θα καταστήσει την Ευρωπαϊκή Ένωση: πιο δημοκρατική (79%, το τρίτο πιο ψηλό ποσοστό στην Ε.Ε.), πιο αποτελεσματική (76%), πιο διαφανή (69%), ισχυρότερη στον κόσμο (74%), πιο ανταγωνιστική οικονομικά (74%) και με περισσότερο κοινωνικό προσανατολισμό (77% το ψηλότερο ποσοστό στην Ε.Ε.)

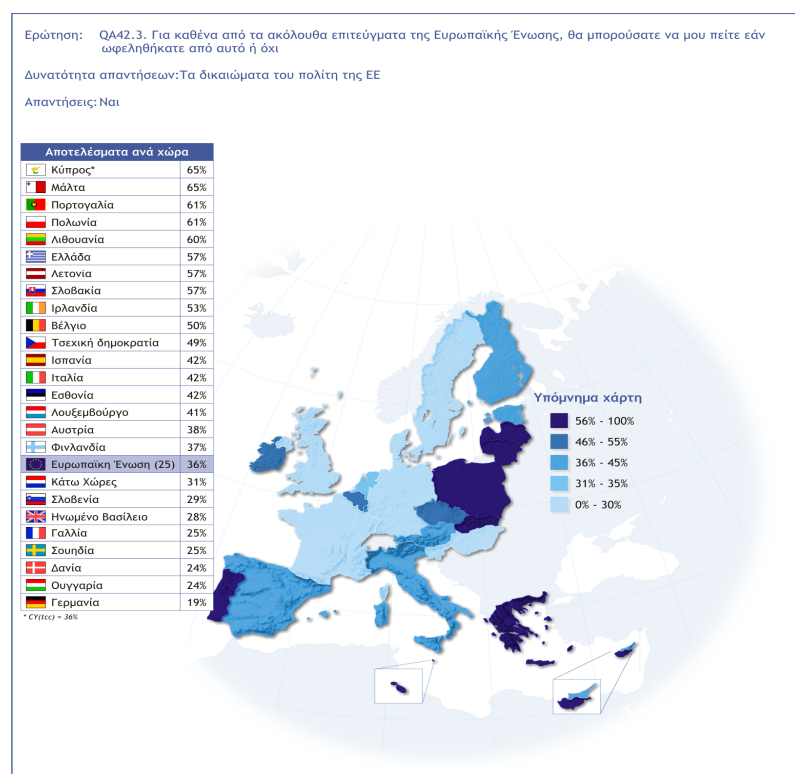
	Κύπρος %	Ε.Ε. 25 %
Πιο δημοκρατική	79	66
Πιο αποτελεσματική	76	64
Πιο διαφανή	69	58
Ισχυρότερη στον κόσμο	74	68
Πιο ανταγωνιστική οικονομικά	74	63
Με περισσότερο κοινωνικό προσανατολισμό	77	57

73% των πολιτών πιστεύουν ότι το Σύνταγμα για την Ευρώπη είναι απαραίτητο για να λειτουργούν καλά τα θεσμικά όργανα. Το ποσοστό είναι το τρίτο ψηλότερο της Ε.Ε., ο μέσος όρος της οποίας είναι 61%. (Ερ. 38)

Ερ. 24: Πιστεύεται ότι αποφάσεις στον τομέα της καταπολέμησης του εγκλήματος πρέπει να λαμβάνονται από την Κυπριακή κυβέρνηση ή να λαμβάνονται από κοινού με την Ευρωπαϊκή Ένωση

32% των πολιτών στις περιοχές υπό τον έλεγχο της Κυπριακής Δημοκρατίας πιστεύουν ότι αποφάσεις στον τομέα της καταπολέμησης του εγκλήματος πρέπει να λαμβάνονται από την Κυπριακή κυβέρνηση με ένα ποσοστό 65% να πιστεύουν ότι πρέπει να λαμβάνονται από κοινού με την Ευρωπαϊκή Ένωση.

65% των πολιτών πιστεύουν ότι έχουν ωφεληθεί από τα επιτεύγματα της Ευρωπαϊκής Ένωσης στο τομέα των δικαιωμάτων του πολίτη. Μαζί με την Μάλτα η Κύπρος καταγράφει το ψηλότερο ποσοστό, με τον μέσο όρο των Κρατών Μελών να είναι 36%. (Ερ. 42.3)



Είναι αξιοσημείωτο ότι στην ερώτηση κατά πόσο οι ΗΠΑ τείνουν να διαδραματίσουν θετικό ή αρνητικό ρόλο όσο αφορά την ειρήνη στον κόσμο σε σύγκριση με την Ε.Ε., οι πολίτες στις περιοχές υπό τον έλεγχο της Κυπριακής Δημοκρατίας απάντησαν για τις ΗΠΑ 5% θετικό και 84% αρνητικό ενώ για την Ε.Ε. 74% θετικό και 2% αρνητικό (Ερ 29).

Κατά πόσο οι ΗΠΑ τείνουν να διαδραματίσουν θετικό ή αρνητικό ρόλο όσο αφορά το περιβάλλον σε σύγκριση με την Ε.Ε. οι πολίτες απάντησαν για τις ΗΠΑ 10% θετικό και 75% αρνητικό ενώ για την Ε.Ε. 83% θετικό και 3% αρνητικό (Ερ. 29).

2.3.2 Προτεραιότητες της Ευρωπαϊκής Ένωσης

Ερ.26: Ακολουθεί κατάλογος δράσεων, τις οποίες θα μπορούσε να αναλάβει η Ευρωπαϊκή Ένωση. Ποιες τρεις κατά τη γνώμη σας, πρέπει να τύχουν προτεραιότητας;

Κύρια προτεραιότητα της Ευρωπαϊκής Ένωσης, κατά την άποψη των πολιτών είναι η καταπολέμηση της φτώχειας και του κοινωνικού αποκλεισμού (54%, άνοδο 5%). Ακολουθούν με αύξηση 14% η διατήρηση της ειρήνης και ασφάλειας στην Ευρώπη (49%), η καταπολέμηση της ανεργίας (33%, πτώση 7%), η εγγύηση των δικαιωμάτων του ατόμου και του σεβασμού για τις αρχές της Δημοκρατίας στην Ευρώπη (24%) και η καταπολέμηση του οργανωμένου εγκλήματος και της διακίνησης ναρκωτικών (23%, πτώση 13%).

	Κύπρος % (σε παρένθεση τα στοιχεία της Άνοξης)	ΕΕ-25 %
Καταπολέμηση της φτώχειας και του κοινωνικού αποκλεισμού	54 (49)	43
Διατήρηση της ειρήνης και ασφάλειας στην Ευρώπη	49 (35)	29
Καταπολέμηση της ανεργίας	33 (40)	40
Να εγγυηθεί τα δικαιώματα του ατόμου και το σεβασμό για τις αρχές της Δημοκρατίας στην Ευρώπη	24 (24)	12
Καταπολέμηση του οργανωμένου εγκλήματος και της διακίνησης ναρκωτικών	23 (39)	12
Να προσεγγίσει περισσότερο τους Ευρωπαίους πολίτες με το να ενημερώσει περισσότερο για την ΕΕ, τις πολιτικές, θεσμούς της	22 (22)	18
Προστασία των καταναλωτών και εγγύηση της ποιότητας άλλων προϊόντων	19 (10)	11
Προστασία του περιβάλλοντος	15 (14)	22
Καταπολέμηση της παράνομης μετανάστευσης	15 (9)	19
Καταπολέμηση της τρομοκρατίας	8 (5)	27
Επιτυχής εφαρμογή του ενιαίου Ευρωπαϊκού νομίσματος του Ευρώ	7 (5)	10
Επιβεβαίωση της πολιτικής και διπλωματικής σημασίας της ΕΕ σε όλο το κόσμο	3 (4)	5
Καλωσόρισμα νέων κρατών	1 (3)	2
Μεταρρύθμιση των θεσμών της ΕΕ και του τρόπου λειτουργίας τους	1 (1)	6

Διάσταση στην αντίληψη των Κυπρίων και του μέσου όρου των Κρατών της Ε.Ε. καταγράφεται στο θέμα της καταπολέμησης της τρομοκρατίας με 8% και 27% αντίστοιχα.

2.4. Διεύρυνση της Ευρωπαϊκής Ένωσης

2.4.1 Γενικά

Το 66% των Κυπρίων πολιτών είναι υπέρ της περαιτέρω διεύρυνσης της Ευρωπαϊκής Ένωσης με το 18% εναντίον (Ερ. 25).

Από τις χώρες που τέθηκαν ως μέρος μιας ενδεχόμενης διεύρυνσης η Ελβετία απέσπασε το ψηλότερο ποσοστό υπέρ με 88% (και 3% εναντίον), η Νορβηγία 84% (2% εναντίον), η Ισλανδία 78% (7% εναντίον), η Ουκρανία 71% (15% εναντίον), η Σερβία 65% (19%), το Μαυροβούνιο 61% (21% εναντίον) η Κροατία 60% (22% εναντίον), η πρώην Γιουγκοσλαβική Δημοκρατία της Μακεδονίας 57% (26% εναντίον) η Βοσνία Ερζεγοβίνη 56% (24% εναντίων), η Αλβανία 33% (47% εναντίον) και η Τουρκία 19% υπέρ με 74% εναντίον. (Ερ. 34)

Η Ρουμανία και η Βουλγαρία που εντάσσονται στην Ε.Ε. από την 1 Ιανουαρίου του 2007 είχαν 75% και 74% αντίστοιχα την στήριξη της κοινής γνώμης της Κύπρου. Κατά την διάρκεια της διενέργειας της έρευνας η Ευρωπαϊκή Επιτροπή εξέδωσε θετική γνωμοδότηση για την προσχώρηση των δύο χωρών το 2007.

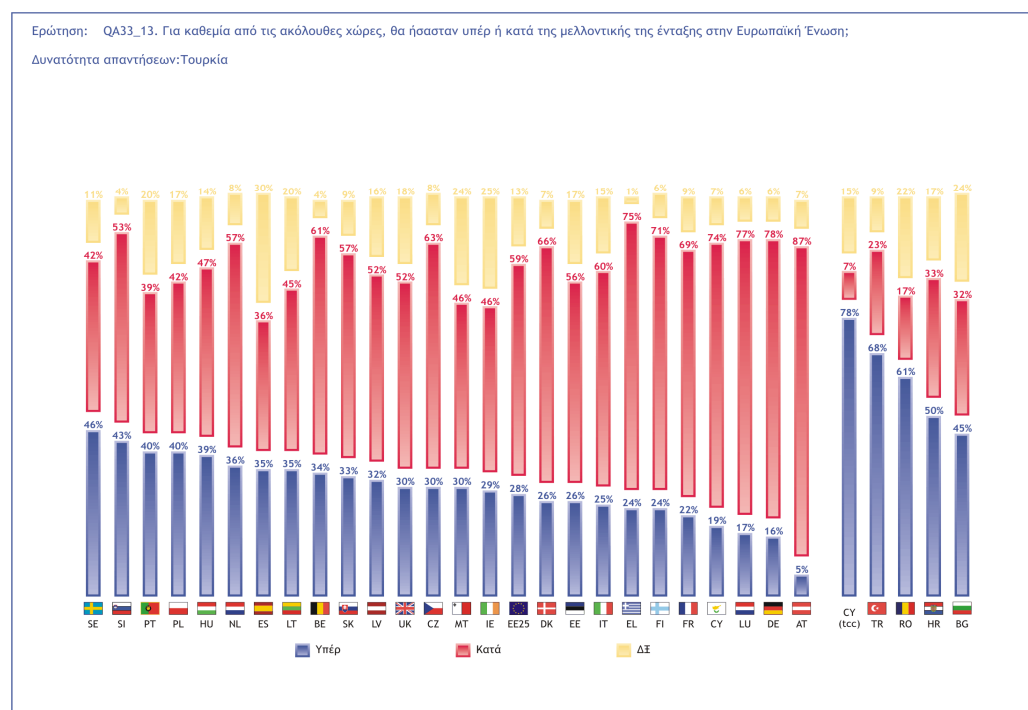
2.4.2 Τουρκία

Ερ. 33: Παρακαλώ πείτε μου είσαστε υπέρ ή εναντίων της ένταξης της Τουρκίας στην Ευρωπαϊκή Ένωση;

Μόνο ένας στους 5 Κύπριους πολίτες (19%) είναι υπέρ της ένταξης της Τουρκίας στην Ε.Ε., με 74% εναντίον. 35% πιστεύουν ότι η Τουρκία ανήκει στην Ευρώπη λόγω γεωγραφίας, ενώ 57% διαφωνούν. 84% διαφωνούν με την δήλωση ότι η Τουρκία ιστορικά ανήκει στην Ευρώπη, μόνο 8% συμφωνούν. 30% θεωρούν ότι ένταξη της Τουρκίας θα ενίσχυε την ασφάλεια στην περιοχή, ενώ 60% διαφωνούν. 75% των Κυπρίων πολιτών πιστεύουν ότι οι πολιτιστικές διαφορές μεταξύ των χωρών μελών της Ε.Ε και της Τουρκίας είναι πολύ σημαντικές για να επιτραπεί στην Τουρκία να ενταχθεί στη Ε.Ε. 20% πιστεύουν ότι ο νεαρός σε ηλικία πληθυσμός της Τουρκίας θα αναζωογονήσει τον πληθυσμό της Ε.Ε.

Για να ενταχθεί η Τουρκία στα επόμενα 10 χρόνια θα πρέπει να επιδείξει συστηματικό σεβασμό των ανθρωπίνων δικαιωμάτων πιστεύει το 65% των ερωτηθέντων ενώ το 75% πιστεύει ότι για να ενταχθεί η Τουρκία στα επόμενα 10 χρόνια θα πρέπει να βελτιωθεί σημαντικά η οικονομία της. Ένα συντριπτικό 87% ανησυχούν ότι ένταξη της Τουρκίας θα έφερνε αύξηση στην μετανάστευση προς πιο αναπτυγμένες χώρες.

Οι Κύπριοι πολίτες που ζουν στην υπό την κυβέρνηση ελεγχόμενες περιοχές καταγράφουν την τέταρτη μικρότερη στήριξη για την ένταξη της Τουρκίας μετά από την Αυστρία (5%), Γερμανία (16%) και Λουξεμβούργο (17%).



2.5 Αξίες των Ευρωπαίων Πολιτών

2.5.1 Παρέμβαση του κράτους

Ερ. 47: Το δείγμα ερωτήθηκε αν συμφωνεί (απόλυτα η μάλλον) η διαφωνεί (απόλυτα η μάλλον) με τις ακόλουθες προτάσεις

	Συμφωνώ (σε παρένθεση ο μέσος όρος της ΕΕ)	Διαφωνώ (σε παρένθεση ο μέσος όρος της ΕΕ)
Το κράτος παρεμβαίνει σε υπερβολικό βαθμό στη ζωή μας	50 (63)	46(33)
Χρειαζόμαστε περισσότερη ισότητα και δικαιοσύνη ακόμα και αν σημαίνει λιγότερη ελευθερία του ατόμου	64 (64)	30 (30)
Σήμερα υπάρχει υπερβολική ανεκτικότητα. Οι εγκληματίες πρέπει να τιμωρούνται πιο αυστηρά	97 (85)	3 (12)
Οι μετανάστες συνεισφέρουν πολύ στη χώρα μας	30 (40)	64 (52)
Ο ελεύθερος ανταγωνισμός είναι η καλύτερη εγγύηση για την οικονομική ευημερία	69 (64)	20 (24)
Η θρησκεία καταλαμβάνει πολύ σημαντική θέση στην κοινωνία μας	81 (46)	17 (48)
Η προσωπική κατανάλωση καννάβεως πρέπει να νομιμοποιηθεί στην όλη την Ευρώπη	12 (26)	85 (68)
Οι ομοφυλοφιλικόί γάμοι πρέπει να επιτρέπονται σε όλη την Ευρώπη	14 (44)	80 (49)
Η υιοθέτηση τέκνου από ομοφυλόφιλα ζευγάρια θα έπρεπε να εγκριθεί σε όλη την Ευρώπη	10 (33)	86 (61)
Θα έπρεπε να δίδεται περισσότερη σημασία στον ελεύθερο χρόνο παρά στην εργασία	68 (48)	25 (45)

2.5.2 Κοινές αξίες

Ερ. 48^ο: Το δείγμα ερωτήθηκε για τις τρεις - προσωπικά - πιο σημαντικές αξίες από τον πιο κάτω κατάλογο:

	Κύπρος (%)	ΕΕ-25 (%)
Ανθρώπινα δικαιώματα	53	41
Ειρήνη	49	52
Ο σεβασμός της ανθρώπινης ζωής	45	43
Δημοκρατία	33	24
Θρησκεία	29	7
Ατομικές ελευθερίες	25	22
Ισότητα	16	18
Αλληλεγγύη	14	14
Το Κράτος Δικαίου	13	17
Σεβασμός για άλλους πολιτισμούς	11	8
Ανεκτικότητα	3	19
Αυτοπραγμάτωση	2	11

Στα πιο πάνω ερωτήματα το δείγμα της Κύπρου κατέγραψε το ψηλότερο ποσοστό σε τρεις προτάσεις, όσο αφορά την υπερβολική ανεκτικότητα και την τιμωρία των εγκληματιών, την θέση της θρησκείας στην κοινωνία - σε μια περίοδο που διεξάγονταν εκκλησιαστικές εκλογές - και στη σημασία στον ελεύθερο χρόνο.

Ερ. 48β: Το δείγμα ερωτήθηκε ποιες από τις πιο κάτω αξίες εκφράζουν καλύτερα την Ευρωπαϊκή Ένωση.

	Κύπρος (%)	ΕΕ-25 (%)
Ανθρώπινα δικαιώματα	56	38
Ειρήνη	32	36
Ο σεβασμός της ανθρώπινης ζωής	19	13
Δημοκρατία	46	38
Θρησκεία	5	3
Ατομικές ελευθερίες	21	10
Ισότητα	19	14
Αλληλεγγύη	17	17
Το Κράτος Δικαίου	20	24
Σεβασμός για άλλους πολιτισμούς	35	19
Ανεκτικότητα	6	11
Αυτοπραγμάτωση	6	4

Ερ. 49: Σε σχέση με τις κοινές αξίες το δείγμα ερωτήθηκε αν τα Κράτη Μέλη της Ένωσης είναι:

	Κύπρος (%)	ΕΕ-25 (%)
Πολύ κοντά μεταξύ τους	9	4
Αρκετά κοντά μεταξύ τους	53	45
Σχετικά απομακρυσμένα	18	33
Πολύ απομακρυσμένα	5	7

Παράρτημα Ι: Ευρωβαρόμετρο «Standard» 66.1

Τεχνικές Προδιαγραφές

Μεταξύ της 6ης Σεπτεμβρίου και της 10ης Οκτωβρίου 2006, η κοινοπραξία TNS Opinion and Social, μεταξύ της Taylor Nelson Sofres και της EOS Gallup διεξήγαγε το 66.1 κύμα του Ευρωβαρόμετρου για λογαριασμό της Ευρωπαϊκής Επιτροπής, της Γενικής Διεύθυνσης Επικοινωνίας, Σφυγμομέτρηση Γνώμης. Το Ευρωβαρόμετρο «Standard» είναι μέρος του κύματος 66.1 και καλύπτει τον πληθυσμό των αντίστοιχων εθνικοτήτων των κρατών μελών της Ευρωπαϊκής Ένωσης, που ζει στο κάθε κράτος μέλος και είναι άνω των 15 χρονών. Το Ευρωβαρόμετρο «Standard» διεξήχθη επίσης στις δύο υπό ένταξη χώρες (Βουλγαρία και Ρουμανία), στις δύο υποψήφιες για ένταξη χώρες (Κροατία και Τουρκία) καθώς επίσης και μεταξύ της Τουρκοκυπριακής κοινότητας της Κύπρου. Στις περιοχές αυτές το Ευρωβαρόμετρο καλύπτει τον εθνικό πληθυσμό και τους πολίτες όλων των κρατών μελών της Ευρωπαϊκής Ένωσης που ζουν εκεί και μπορούν να συνεννοηθούν ικανοποιητικά σε μια από τις εθνικές γλώσσες για να μπορέσουν να απαντήσουν το ερωτηματολόγιο. Η επιλογή του δείγματος σε όλα τα κράτη μέλη βασίζεται στην τυχαία πολυσταδιακή δειγματοληψία. Σε κάθε χώρα, επιλέχθηκε τυχαία ένας αριθμός δειγματοληπτικών σημείων με πιθανότητα επιλογής ανάλογα με το μέγεθος του πληθυσμού (για μια συνολική κάλυψη της χώρας) και την πυκνότητα του πληθυσμού. Για τον σκοπό αυτό, τα σημεία επιλέχθηκαν συστηματικά από κάθε μια από τις "διοικητικές περιφερειακές μονάδες", μετά από στρωματοποίηση κατά μονάδα και είδος της περιοχής. Με τον τρόπο αυτό τα δειγματοληπτικά σημεία είναι αντιπροσωπευτικά του συνόλου της περιοχής των χωρών στις οποίες διεξήχθη η έρευνα σύμφωνα με το NUTS 2 της EUROSTAT (ή αντίστοιχο) και σύμφωνα με τη κατανομή πληθυσμού των αντίστοιχων εθνικοτήτων της ΕΕ από απόψεως μητροπολιτικών, αστικών και αγροτικών περιοχών. Σε κάθε ένα από τα επιλεγμένα δειγματοληπτικά σημεία, μια αρχική διεύθυνση επιλέχθηκε τυχαία. Οι περαιτέρω διευθύνσεις επιλέχθηκαν ως κάθε Νth διεύθυνση, μέσω τυποποιημένων τυχαίων διαδικασιών διαδορμών, αρχόμενες από την αρχική διεύθυνση. Σε κάθε νοικοκυριό, ο ερωτώμενος επιλέχθηκε τυχαία (με τη μέθοδο των πλησιέστερων γενεθλίων). Όλες οι συνεντεύξεις ήταν προσωπικές και πραγματοποιήθηκαν στο τόπο κατοικίας των ατόμων που επιλέχθηκαν στο δείγμα στην κατάλληλη εθνική γλώσσα. Στις χώρες όπου ήταν εφικτό η συλλογή των στοιχείων πραγματοποιήθηκε με CAPI (Προσωπική συνέντευξη με βοήθεια κομπιούτερ).

	Χώρες	Ιδρύματα	Αριθμός συνεντεύξεων	Ημερομηνίες επιτόπιας έρευνας	Πληθυσμός 15+
BE	Belgium	TNS Dimarso	1.003	6/09/2006 - 1/10/2006	8.650.994
CZ	Czech Rep.	TNS Aisa	1.091	7/10/2006 - 26/09/2006	8.571.710
DK	Denmark	TNS Gallup DK	1.003	9/09/2006 - 10/10/2006	4.411.580
DE	Germany	TNS Infratest	1.525	8/09/2006 - 4/10/2006	64.361.608
EE	Estonia	Emor	1.000	8/09/2006 - 2/10/2006	887.094
EL	Greece	TNS ICAP	1.000	6/09/2006 - 3/10/2006	8.693.566
ES	Spain	TNS Demoscopia	1.003	6/09/2006 - 5/10/2006	37.024.972
FR	France	TNS Sofres	1.007	6/09/2006 - 30/09/2006	44.010.619
IE	Ireland	TNS MRBI	1.000	6/09/2006 - 10/10/2006	3.089.775
IT	Italy	TNS Abacus	1.006	7/09/2006 - 5/10/2006	48.892.559
CY	Rep. of Cyprus	Synovate	503	6/09/2006 - 1/10/2006	596.752
CY(tcc)	Turkish Cypriot Com.	KADEM	500	7/09/2006 - 30/09/2006	157.101
LV	Latvia	TNS Latvia	1.015	8/09/2006 - 9/10/2006	1.418.596
LT	Lithuania	TNS Gallup Lithuania	1.000	6/09/2006 - 2/10/2006	2.803.661
LU	Luxembourg	TNS ILReS	500	6/09/2006 - 4/10/2006	374.097
HU	Hungary	TNS Hungary	1.005	6/09/2006 - 25/09/2006	8.503.379
MT	Malta	MISCO	500	7/09/2006 - 4/10/2006	321.114
NL	Netherlands	TNS NIPPO	1.018	6/09/2006 - 5/10/2006	13.030.000
AT	Austria	Österreichisches Gallup-Institut	1.016	6/09/2006 - 5/10/2006	6.848.736
PL	Poland	TNS OBOP	1.000	9/09/2006 - 4/10/2006	31.967.880
PT	Portugal	TNS EUROTESTE	995	6/09/2006 - 2/10/2006	8.080.915
SI	Slovenia	RM PLUS	1.031	6/09/2006 - 5/10/2006	1.720.137
SK	Slovakia	TNS AISA SK	1.023	13/09/2006 - 26/09/2006	4.316.438
FI	Finland	TNS Gallup Oy	1.000	7/09/2006 - 4/10/2006	4.348.676
SE	Sweden	TNS GALLUP	1.013	7/09/2006 - 2/10/2006	7.486.976
UK	United Kingdom	TNS UK	1.308	6/09/2006 - 7/10/2006	47.685.578
BG	Bulgaria	TNS BBSS	1.035	6/09/2006 - 20/09/2006	6.671.699
RO	Romania	TNS CSOP	1.047	7/09/2006 - 29/09/2006	18.173.179
HR	Croatia	Puls	1000	7/09/2006 - 27/09/2006	3.722.800
TR	Turkey	TNS PIAR	1005	6/09/2006 - 4/10/2006	47.583.830
TOTAL			29.152	6/09/2006 - 10/10/2006	444.406.021

Για κάθε χώρα έγινε σύγκριση της δομής του δείγματος και του πραγματικού πληθυσμού. Η δομή του πραγματικού πληθυσμού προήλθε από τα στοιχεία πληθυσμού της Eurostat ή τα εθνικά στατιστικά Κέντρα. Για όλες τις χώρες στις οποίες έγινε η έρευνα, έγινε στάθμιση των αποτελεσμάτων με τη χρήση συντελεστών για οριακή και μεσοκυττάρια στάθμιση, βασισμένη στη δομή του πραγματικού πληθυσμού. Για το λόγω αυτό, σε όλες τις χώρες, το φύλο, η ηλικία, η περιοχή και το μέγεθος της οικιστικής περιοχής χρησιμοποιήθηκαν κατά την διαδικασία στάθμισης. Για τη διεθνή στάθμιση (δηλ. μέσοι όροι ΕΕ), η TNS Opinion & Social εφαρμόζει τα επίσημα στοιχεία πληθυσμού όπως δίδονται από τη Eurostat ή τα εθνικά στατιστικά κέντρα. Ο συνολικός πληθυσμός για τη διαδικασία στάθμισης παρατίθενται πιο πάνω.

Οι αναγνώστες υπενθυμίζονται ότι τα αποτελέσματα ερευνών είναι εκτιμήσεις, η ακρίβεια των οποίων, εφόσον όλες οι υπόλοιπες προϋποθέσεις είναι ίσες, βασίζεται στο μέγεθος του δείγματος και στο παρατηρούμενο ποσοστό. Με δείγματα περίπου 1000 συνεντεύξεων, τα πραγματικά ποσοστά ποικίλουν μέσα στα ακόλουθα όρια εμπιστοσύνης:

Παρατηρούμενα ποσοστά:	10% or 90%,	20% or 80%	30% or 70%	40% or 60%	50%
Διαστήματα Εμπιστοσύνης:	± 1.9	± 2.5	± 2.7	± 3.0	± 3.1

Λόγω διαφορετικών μεθόδων προσέγγισης [στρογγυλέματος] των αριθμών στις γραφικές παραστάσεις, οι αριθμοί που παρουσιάζονται δυνατόν να διαφέρουν κατά μια μονάδα από το αντίστοιχο σύνολο στους πίνακες.

Επεξήγηση συντομογραφιών: Για την Κύπρο οι ακόλουθες συντομογραφίες και λεκτικό χρησιμοποιούνται στην έκθεση, πίνακες και σχεδιαγράμματα:

CY = Κυπριακή Δημοκρατία – σημαίνει «περιοχές της Κυπριακής Δημοκρατίας στις οποίες εξασκεί έλεγχο η Κυβέρνηση της Κυπριακής Δημοκρατίας». Στο κείμενο αναφέρεται σε συντομία ως «περιοχές υπό τον έλεγχο της Κυπριακής Δημοκρατίας».

CY (tcc) = Τουρκοκυπριακή Κοινότητα – σημαίνει «περιοχές της Κυπριακής Δημοκρατίας στις οποίες δεν εξασκεί έλεγχο η Κυβέρνηση της Κυπριακής Δημοκρατίας».