

# EUROBAROMETRE 66

L'OPINION PUBLIQUE DANS L'UNION EUROPEENNE

Automne 2006

RAPPORT NATIONAL

BELGIQUE

|   |                  |
|---|------------------|
| <b>RESUME .....</b>   | <b>4</b>         |
| <b>INTRODUCTION .....</b>   | <b>8</b>         |
| <b>CHAPITRE I. CLIMAT DE L'OPINION PUBLIQUE BELGE.....</b>  | <b>8</b>         |
| <b><u>1. Situation personnelle et contexte socio-économique.....</u></b>                                  | <b><u>8</u></b>  |
| 1.1. Appréciation de la qualité de vie : situation personnelle, environnement et protection sociale ..... | 8                |
| 1.2. Analyse de la situation du pays et des principaux problèmes auxquels il doit faire face.....         | 9                |
| <b><u>2. Prévisions quant aux douze prochains mois .....</u></b>  | <b><u>13</u></b> |
| 2.1. Perspective individuelle : vie en général, situations financière et professionnelle.....             | 13               |
| 2.2. Dimension collective : situation générale du pays, économie et emploi .....                          | 14               |
| <b><u>3. Participation des Belges à la vie politique nationale et européenne.....</u></b>                 | <b><u>16</u></b> |
| 3.1. Intérêt pour la politique .....  | 16               |
| 3.2. Attitude vis-à-vis des institutions politiques .....   | 18               |
| <b><u>4. Identité nationale et sentiment d'appartenance à l'Union européenne .....</u></b>                | <b><u>20</u></b> |
| 4.1. Sentiment et fierté d'être européen .....  | 20               |
| 4.2. Une communauté de valeurs européenne? .....  | 21               |
| <b>CHAPITRE II. PERCEPTION DE L'UNION EUROPEENNE EN BELGIQUE .....</b>                                    | <b>23</b>        |
| <b><u>1. Image évoquée par l'Union européenne .....</u></b>   | <b><u>23</u></b> |
| 1.1. Ce que représente l'Union européenne .....   | 23               |
| 1.2. Bénéfices perçus de l'appartenance à l'Union européenne.....   | 24               |
| <b><u>2. Connaissance de l'Union européenne, de ses politiques et de ses institutions.....</u></b>        | <b><u>26</u></b> |
| 2.2. Connaissance estimée et connaissance réelle .....  | 26               |
| 2.2. Accès à l'information et confiance dans les médias.....  | 30               |
| <b><u>3. Appréciation des rôles de l'Union européenne.....</u></b>  | <b><u>32</u></b> |
| 3.1. Partage des compétences entre gouvernement national et Union européenne.....                         | 32               |
| 3.2. L'Union européenne et les Etats-Unis, acteurs internationaux .....                                   | 34               |
| 3.3. Action de l'Union européenne dans un contexte marqué par la mondialisation des échanges.....         | 36               |
| <b>CHAPITRE III. REGARD SUR LE PROCESSUS D'INTEGRATION EUROPEENNE ET DEFINITION DE PRIORITES ....</b>     | <b>40</b>        |
| <b><u>1. Evolution vers une union politique européenne.....</u></b>                                       | <b><u>40</u></b> |
| 1.1. Rythme de la construction européenne.....  | 40               |
| 1.2. Direction suivie par le processus d'intégration européenne.....                                      | 41               |
| <b><u>2. Politique étrangère et politique de sécurité et de défense communes .....</u></b>                | <b><u>43</u></b> |

|   |           |
|---|-----------|
| 2.1. Soutien au développement de politiques communes.....   | 43        |
| 2.2. Entité en charge de la prise de décision en matière de défense .....                           | 45        |
| <b>3. Une Constitution pour l'Europe ?.....</b>   | <b>46</b> |
| 3.1. Nécessité d'une Constitution européenne.....   | 46        |
| 3.2. Avenir du traité constitutionnel après le « non » des référendums français et néerlandais..... | 48        |
| <b>4. L'élargissement .....</b>   | <b>50</b> |
| 4.1. Réactions suscitées par la perspective d'une nouvelle vague d'adhésions .....                  | 50        |
| 4.2. Position à l'égard des pays adhérents et candidats.....  | 51        |
| <b>5. Futures priorités .....</b>   | <b>54</b> |
| <b>ANNEXES .....</b>  | <b>56</b> |
| <b>1. Spécifications techniques .....</b>   | <b>56</b> |
| <b>2. Questionnaire .....</b>   | <b>58</b> |

## **RESUME**

Cette enquête Eurobaromètre a été réalisée à l'automne 2006, entre le **6 septembre et le 10 octobre**, dans un contexte européen marqué par l'amorce d'une relance du débat sur l'avenir du Traité constitutionnel et la perspective d'un nouvel élargissement de l'Union européenne à la Bulgarie et la Roumanie, le 1<sup>er</sup> janvier 2007. Elle s'est attachée à définir de quelle manière le processus d'intégration européenne est perçu par les Belges et comment ils voient l'avenir de l'Europe. Voici les points forts :

- L'idée d'une constitution pour l'Union européenne est accueillie favorablement par la population belge (81%), qui estime qu'un tel acte est nécessaire pour assurer le bon fonctionnement des institutions européennes. Néanmoins, après les résultats négatifs des référendums français et néerlandais, deux Belges sur trois (66 %) sont d'avis que la Constitution européenne devrait être renégociée.
- Les Belges s'opposent à l'élargissement de l'Union européenne à d'autres pays dans les années à venir (51%). Plus précisément, ils se disent défavorables à ce que la Turquie (61%) fasse partie de l'Union européenne. Quant à l'adhésion de la Roumanie et de la Bulgarie au 1<sup>er</sup> janvier 2007, les Belges sont en faveur de celle la Bulgarie (50%) mais "contre" de la Roumanie (50%).
- Cela dit, les Belges sont d'avis que l'Union européenne devrait avant tout lutter contre le chômage (49%), la pauvreté et l'exclusion sociale (47%). Réformer les institutions européennes et leur fonctionnement (5%) ou accueillir de nouveaux Pays membres (3%) n'est pas une priorité pour les citoyens belges. Les Belges considèrent toutefois qu'il appartient au Gouvernement belge, plutôt qu'à l'Union européenne, de prendre des décisions en matière de lutte contre le chômage (58%).

## **I. Climat de l'opinion publique belge : méfiance à l'égard de la "politique"**

➤ A l'automne 2006 – avant l'annonce de milliers de pertes d'emplois à VW Forest - les Belges sont satisfaits de la vie qu'ils mènent (90%), mais considèrent que la situation de l'emploi en Belgique est mauvaise (62%).

➤ Bien qu'ils discutent régulièrement politique (66%), les Belges disent ne pas être intéressés par la politique en Belgique (51%) ni par la politique européenne (60%). En période de campagne électorale, les Belges se montrent méfiants vis-à-vis de leurs partis politiques (67%), mais disent faire confiance à leur Gouvernement (51%) et à leur Parlement (55%). D'une manière générale, les Belges manifestent un soutien plus important à l'Union européenne (61%) et à ses institutions, principalement la Commission européenne (68%) et le Parlement européen (67%).

## **II. Perception de l'Union européenne en Belgique**

➤ L'Union européenne évoque une image positive auprès de la population belge (54%), qui considère, dans une large mesure, que le fait que la Belgique fasse partie de l'Union européenne est une bonne chose (69%). Tout bien considéré, les Belges concluent que leur pays a bénéficié de son appartenance à l'Union européenne (67%), notamment en termes de sécurité (75%), de performance économique (70%) et de niveau de vie (64%). Enfin, la Belgique a pu étendre son influence dans le monde avec plus de facilité grâce à son statut d'Etat membre (77%).

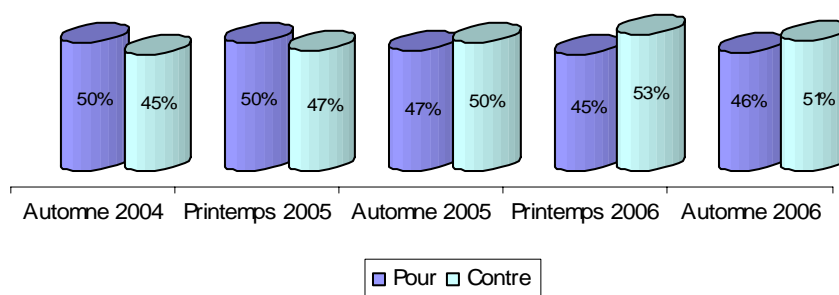
➤ Aux yeux d'une majorité de Belges, l'Union européenne joue un rôle positif en ce qui concerne la paix dans le monde (71%), la protection de l'environnement (68%), la lutte contre le terrorisme (64%), la croissance de l'économie mondiale (56%) et la lutte contre la pauvreté dans le monde (56%). Elle serait donc davantage à même de prendre les décisions en matière de lutte contre le terrorisme (87%), défense et la politique étrangère (74%) et de protection de l'environnement (68%), notamment. Par contre, les Belges estiment qu'il appartient au Gouvernement belge de prendre les décisions en matière de retraites (79%), d'imposition (72%), de santé et de sécurité sociale (72%), d'éducation (71%), ainsi que dans la lutte contre le chômage (58%).

➤ Les Belges pensent que la mondialisation des échanges constitue une menace pour l'emploi et les entreprises en Belgique (56%), mais que l'Union européenne est apte à les protéger de cette menace (55%). Le marché européen sans frontières, affirment 40% de Belges, a contribué à améliorer la compétitivité internationale des entreprises belges.

### **III. Regard sur le Processus d'Intégration Européenne et Définition de Priorités**

➤ A l'échelle européenne, les Belges (51%) se situent en septième position parmi les Etats membres les plus fortement opposés à un nouvel élargissement de l'Union européenne, à savoir : l'Allemagne (64%), le Luxembourg (64%), la France (58%), l'Autriche (57%), la Finlande (52%) et le Royaume-Uni (51%). Depuis l'automne 2005, l'opposition des Belges à l'égard d'un nouvel élargissement s'est renforcée (+6 points).


**Position des Belges à l'égard d'un nouvel élargissement de l'UE**



➤ Les Belges s'opposent, notamment, à l'adhésion de la Turquie (61%). Ils craignent, en outre, que l'adhésion de ce pays n'encourage l'immigration vers les pays les plus développés de l'Union européenne (69%). Selon eux, les différences culturelles entre ce pays et les Etats membres de l'Union européenne seraient trop importantes (64%).

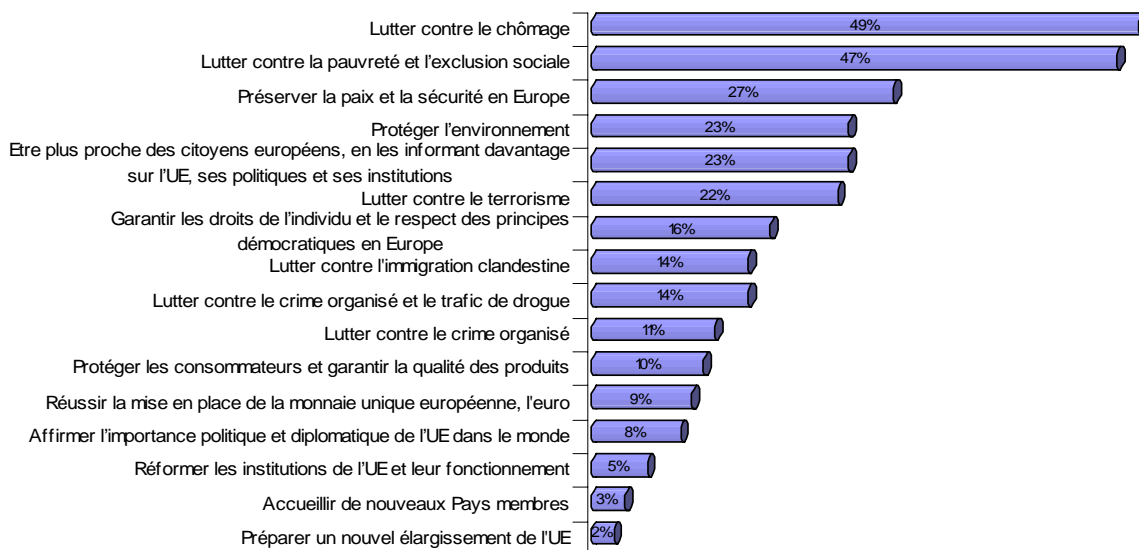
➤ Les Belges soutiennent le développement d'une union politique européenne (61%) et accueillent favorablement l'idée d'une constitution pour l'Union européenne (81%), qui leur semble nécessaire pour assurer le bon fonctionnement des institutions européennes (39%). Si tous les Etats membres adoptaient le traité établissant une Constitution pour l'Europe, cela rendrait, selon eux, l'Union européenne plus forte dans le monde (85%), plus démocratique (81%), plus efficace (80%), mais aussi plus compétitive économiquement (77%) et plus transparente (70%). Néanmoins, après les résultats négatifs des référendums français et néerlandais, les Belges sont d'avis que la Constitution européenne devrait être renégociée (66%).

**Si tous les États membres adoptaient le traité établissant une Constitution pour l'Europe, cela rendrait l'Union européenne ... ?**



➤ A l'avenir, l'Union européenne devrait, selon les Belges, concentrer son action dans les domaines suivants : la lutte contre le chômage (49%), la lutte contre la pauvreté et l'exclusion sociale (47%), le maintien de la paix et la sécurité en Europe (27%), la protection de l'environnement (23%) et la lutte contre le terrorisme (22%). Elle devrait en outre informer davantage les citoyens européens sur ses politiques (23%).

**Actions que l'Union européenne devrait poursuivre en priorité**



## Introduction

Le rapport qui suit présente de manière détaillée les résultats de l'enquête Eurobaromètre Standard réalisée en Belgique. Cette analyse s'articule autour de trois principaux chapitres:

Chapitre I. Climat de l'opinion publique belge ;

Chapitre II. Perception de l'Union européenne au sein de la population belge;

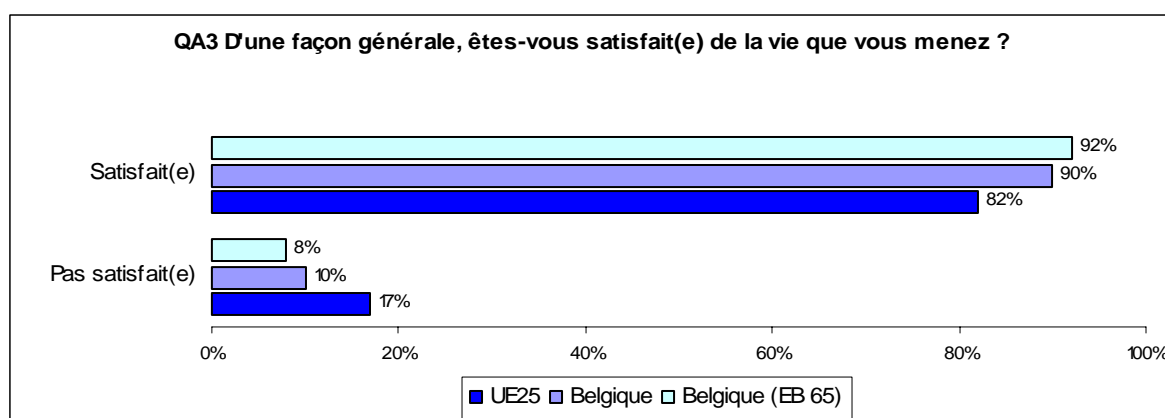
Chapitre III. Regard sur le processus d'intégration européenne et définition de priorités.

## CHAPITRE I. CLIMAT DE L'OPINION PUBLIQUE BELGE

### 1. Situation personnelle et contexte socio-économique

#### 1.1. Appréciation de la qualité de vie : situation personnelle, environnement et protection sociale

A l'automne 2006, les Belges sont satisfaits de la vie qu'ils mènent (90%). En Flandre, un pourcentage plus important de répondants font état de cette opinion que dans les autres régions (91% en Flandre, 83% en Wallonie et 81% à Bruxelles). Les données sociodémographiques collectées montrent également que ce sentiment varie en fonction du degré d'urbanisation du lieu de résidence des répondants (93% en zone rurale, 88% dans les villes de moyenne importance et 82% dans les grandes villes), mais aussi de leur âge (de 95% parmi les 15-24 ans à 86% parmi les plus de 55 ans) et de leur niveau d'études (de 94% pour les Belges disposant d'un niveau d'études élevé à 83% pour ceux disposant d'un niveau d'études faible). Les retraités (87%), les personnes au foyer (74%) et les chômeurs (70%) se disent satisfaits de leur vie, mais dans une moindre mesure que leurs compatriotes actifs professionnellement.<sup>1</sup>



Parmi les éléments indicatifs d'une certaine qualité de vie, les Belges soulignent, notamment, qu'ils vivent dans un pays qui offre une protection sociale efficace (84%) et dont la situation

<sup>1</sup> QA3 D'une façon générale, êtes-vous satisfait(e) de la vie que vous menez ?



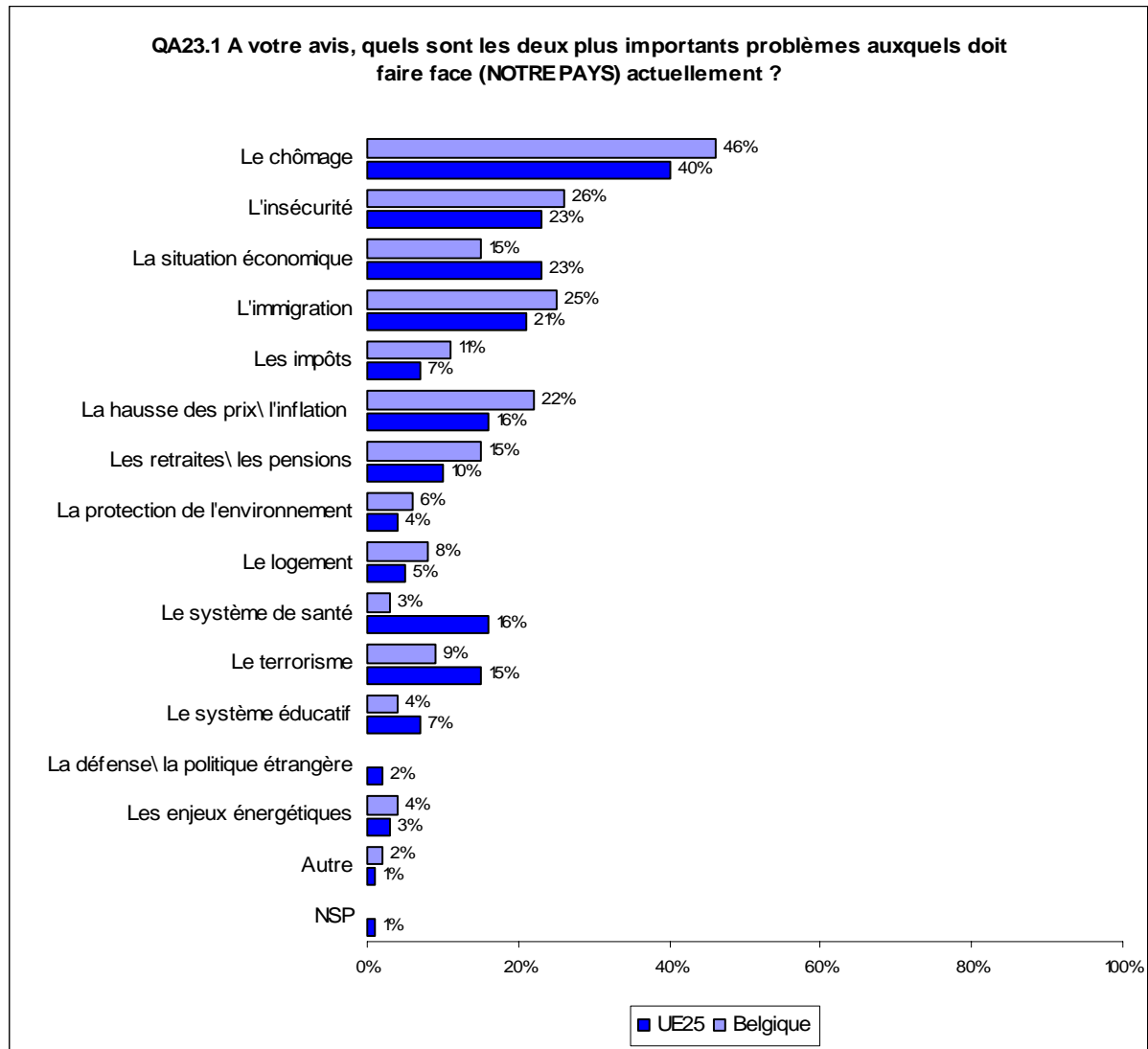
environnementale est bonne (61%). A noter, leur évaluation du système de protection sociale se démarque nettement de celle que fournissent leurs concitoyens européens. Ceux-ci sont une minorité à considérer que la protection sociale dont ils bénéficient est « bonne » (49%).<sup>2</sup>

#### 1.2. Analyse de la situation du pays et des principaux problèmes auxquels il doit faire face

Si une majorité de Belges sont satisfaits de la vie qu'ils mènent, ils sont néanmoins conscients que leur pays doit faire face à certains problèmes, principalement le chômage (46%), mais aussi l'insécurité (26%), l'immigration (25%), la hausse des prix (22%), la situation économique (15%), les retraites (15%) et les impôts (11%). Moins de 10% des répondants citent également : le terrorisme (9%), le logement (8%), la situation de l'environnement (6%), le système éducatif (4%), les enjeux énergétiques (4%) et le système de santé (3%). Par rapport à leurs concitoyens européens, les Belges apparaissent plus préoccupés par le chômage (+6 points) et l'inflation (+6 points), mais moins sensibles aux problèmes relatifs au système de santé (-13 points), à la situation économique (-8 points) et au terrorisme (-6 points). Au niveau régional, les Wallons (52%) perçoivent le problème du chômage avec davantage d'acuité que les Bruxellois (44%) et les Flamands (43%). Ces derniers insistent quant à eux plus vivement sur l'immigration (29%) et les retraites (29%) comme étant des problèmes importants en Belgique.

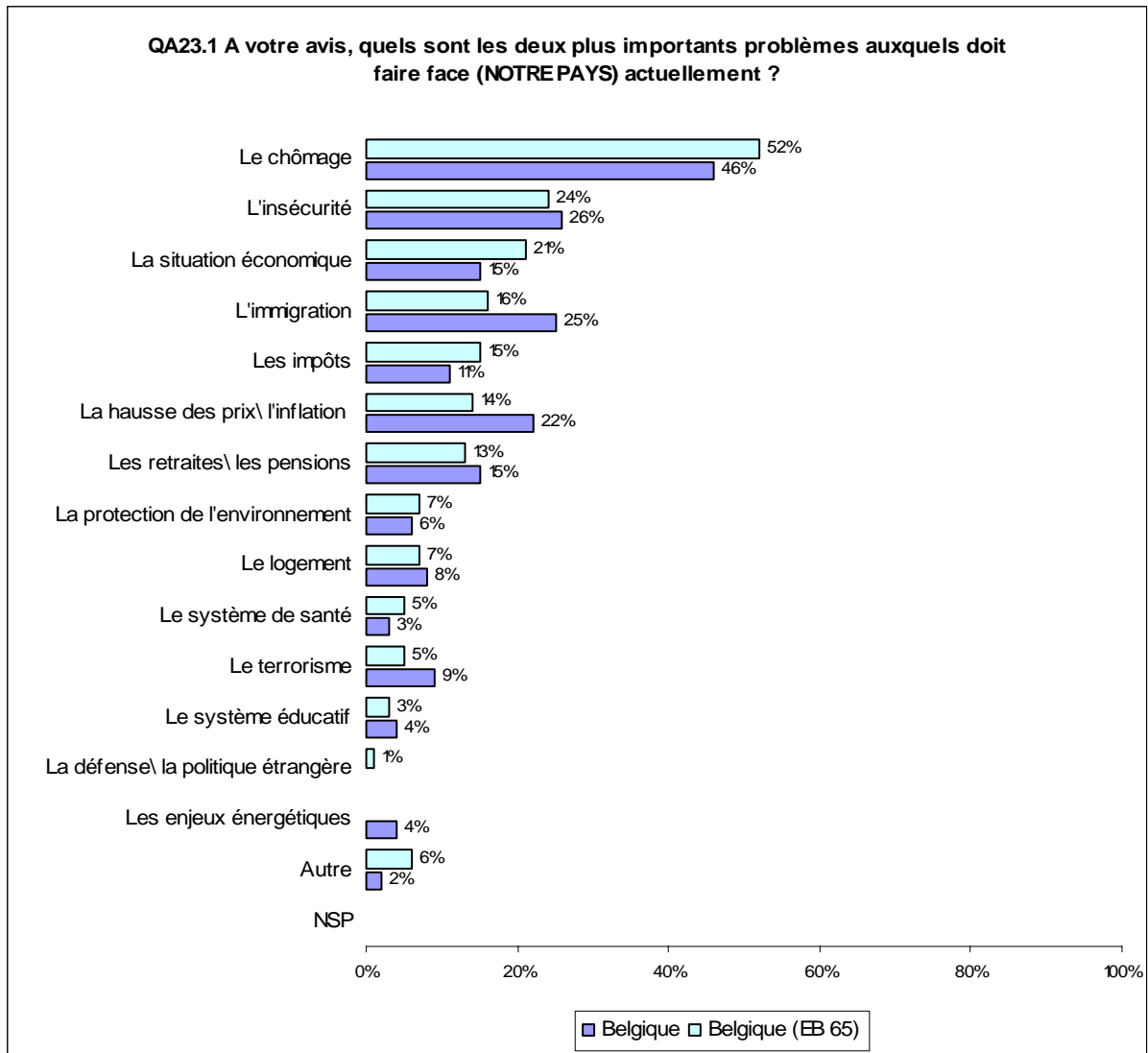
---

<sup>2</sup> QA51.4-5. Comment jugez-vous la situation actuelle dans chacun des domaines suivants ? La situation de l'environnement en (NOTRE PAYS); La situation de la protection sociale en (NOTRE PAYS)

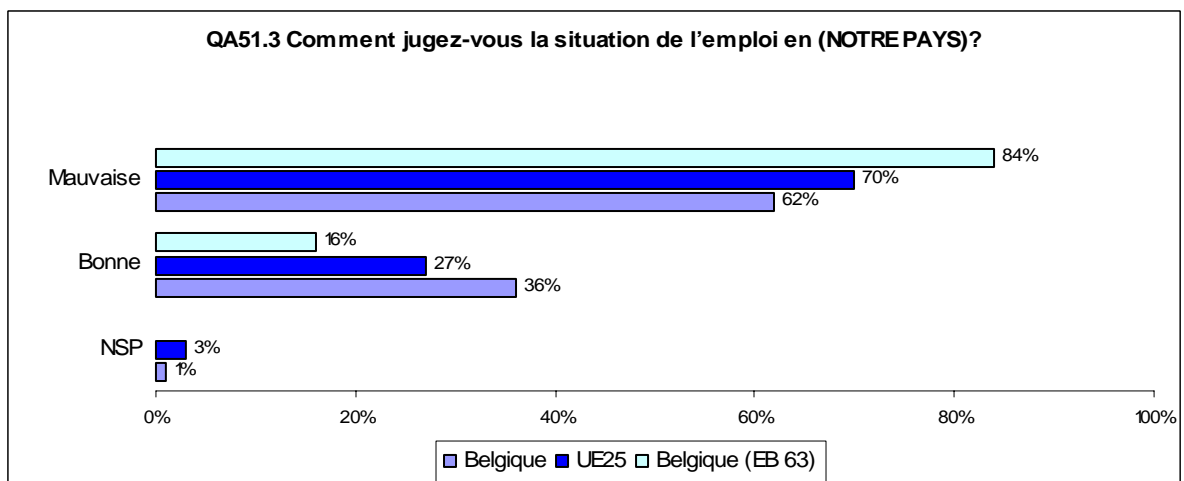


Par comparaison avec les résultats obtenus lors de la vague d'enquête précédente, la population belge désigne moins fréquemment le chômage (-6 points) et la situation économique (-6 points) comme étant les principaux problèmes auxquels la Belgique doit faire face. Par contre, les taux de citation relatifs aux problèmes d'immigration (+9 points), d'inflation (+8 points) et de terrorisme (+4 points) ont depuis progressé en Belgique.<sup>3</sup>

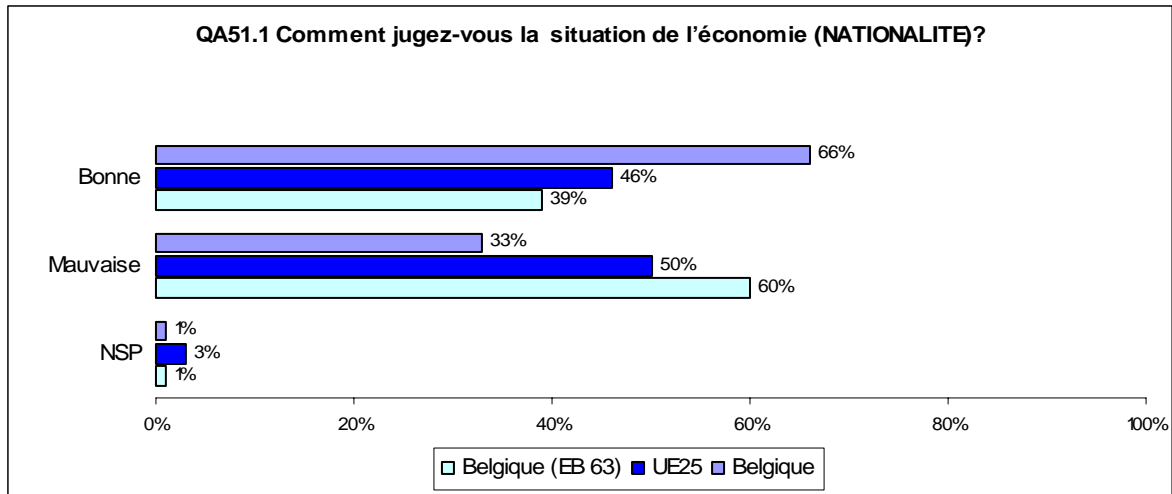
<sup>3</sup> QA23.1 A votre avis, quels sont les deux plus importants problèmes auxquels doit faire face (NOTRE PAYS) actuellement ?



Les Belges poursuivent leur analyse des problèmes touchant leur pays en ajoutant que la situation de l'emploi est « mauvaise » (62%). On notera néanmoins que les répondants belges sont moins nombreux à faire état de cette opinion qu'il y a six mois (84%).



Au cours de l'année écoulée, l'opinion des Belges a également évolué à l'égard de la situation de l'économie belge. Alors que précédemment 60% d'entre eux jugeaient qu'elle était « mauvaise », 66% sont à présent d'avis que celle-ci est « bonne ». D'une manière générale, les citoyens européens ont une attitude plus mitigée à l'égard de la situation économique de leurs pays respectifs.<sup>4</sup>

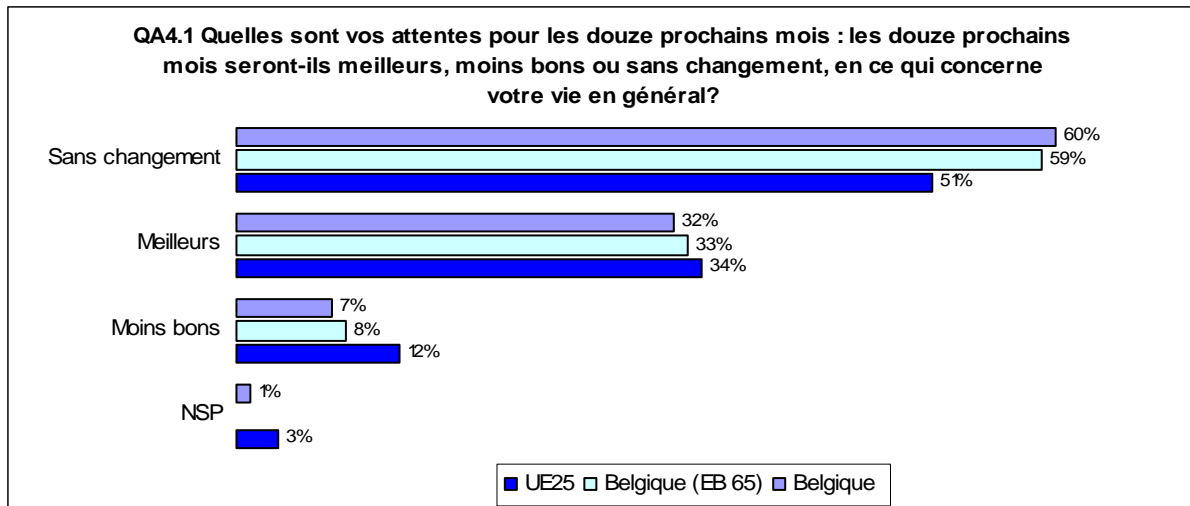


<sup>4</sup> QA51. Comment jugez-vous la situation actuelle dans chacun des domaines suivants ? 1. La situation de l'économie (NATIONALITE) ; 2. La situation de l'économie européenne ; 3. La situation de l'emploi en (NOTRE PAYS) ; 4. La situation de l'environnement en (NOTRE PAYS) ; 5. La situation de la protection sociale en (NOTRE PAYS)

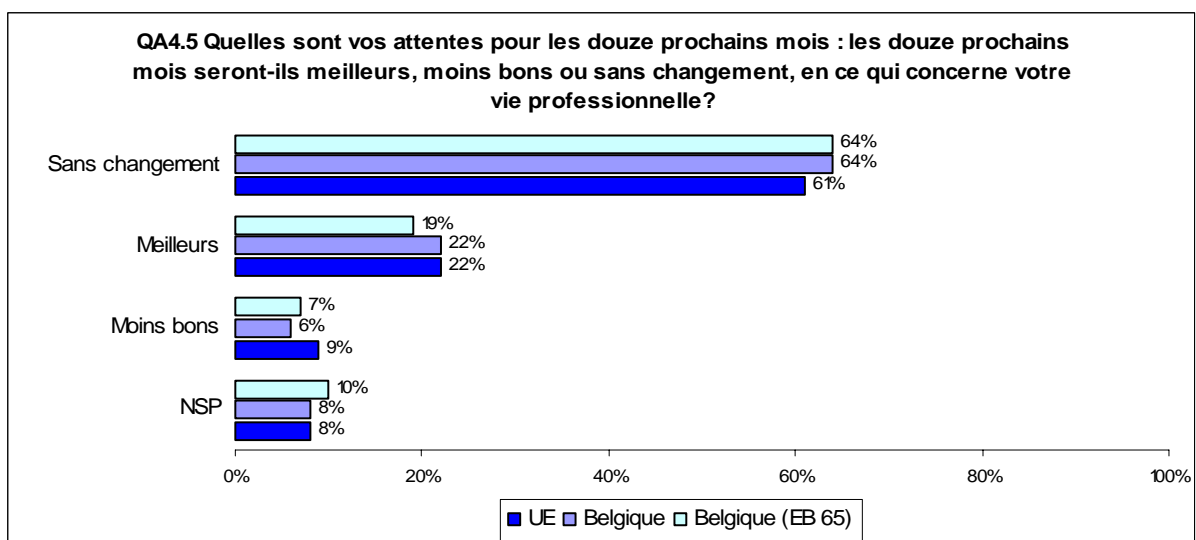
## 2. Prévisions quant aux douze prochains mois

### 2.1. Perspective individuelle : vie en général, situations financière et professionnelle

Lorsqu'ils se projettent dans un avenir proche, les Belges pensent que leur vie en général ne changera pas (60%) ou sera meilleure (32%). Seuls 7% des Belges s'attendent à ce que les douze prochains mois soient moins bons en ce qui concerne leur vie en général.

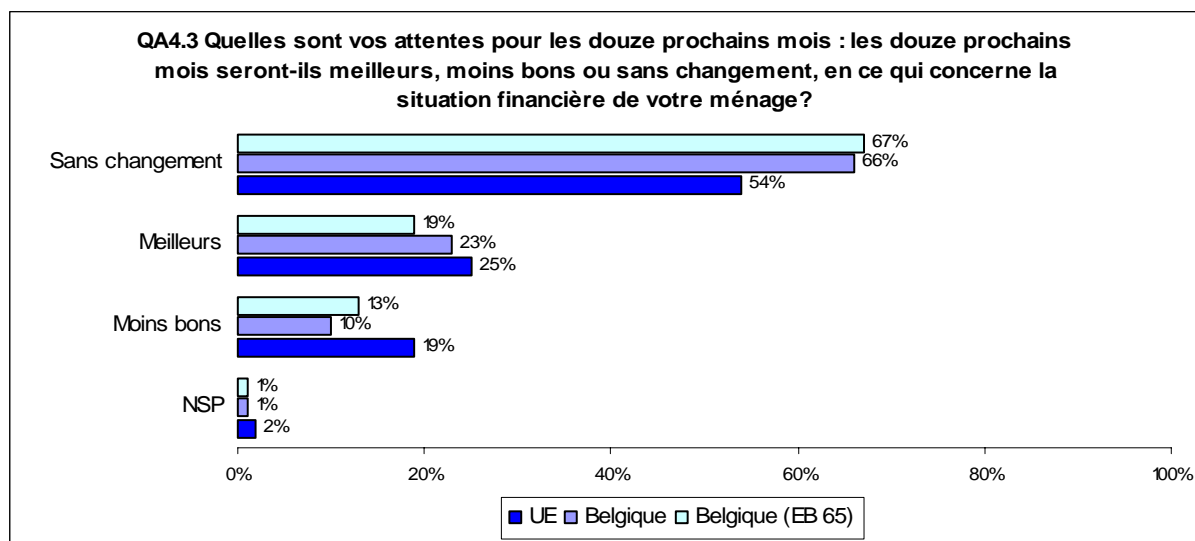


Plus précisément, les Belges supposent que leur situation professionnelle restera la même (64%). Au niveau régional, les Bruxellois (31%) se montrent plus optimistes en ce qui concerne leur évolution professionnelle que les Wallons (24%) et les Flamands (19%). Les chômeurs sont, sur ce point, partagés entre espoir (41% « meilleurs ») et résignation (44% « sans changement »).



Les Belges pensent que la situation financière de leur ménage ne connaîtra pas non plus de changements majeurs (66%), mais font preuve de davantage d'optimisme à cet égard que lors de la

vague précédente de l'Eurobaromètre Standard (23%, soit +4 points). Au sein des régions, les Bruxellois (23%) se distinguent de leurs compatriotes wallons (10%) et flamands (9%) par leurs prévisions pessimistes en ce qui concerne les finances de leur ménage.<sup>5</sup>

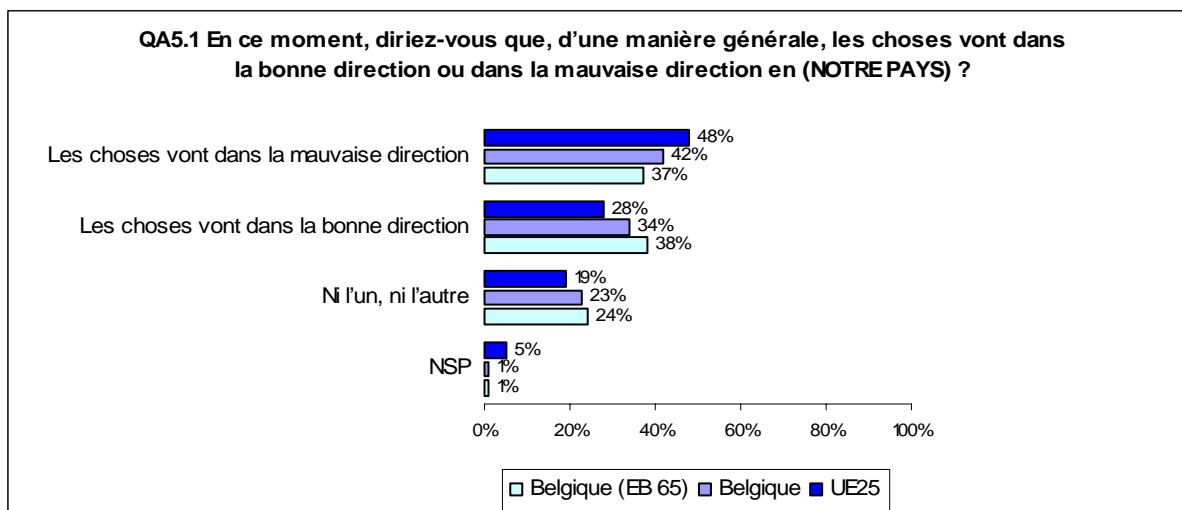


## 2.2. Dimension collective : situation générale du pays, économie et emploi

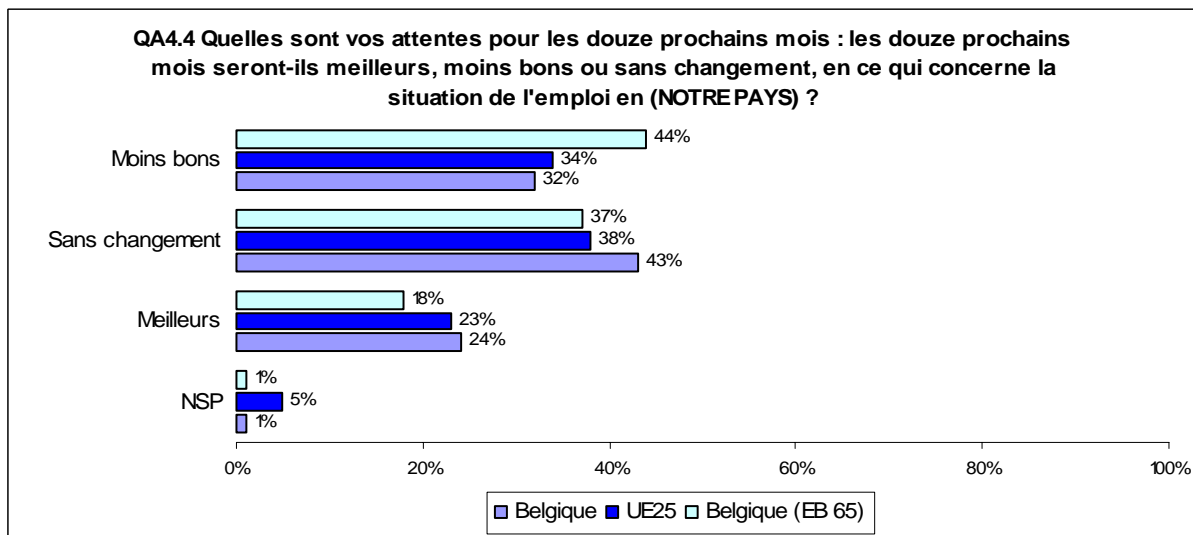
Les Belges sont d'avis que les douze prochains mois seront sans changement ou meilleurs en ce qui concerne leur situation personnelle, mais se montrent plus sceptiques quant à l'évolution de la situation générale de leur pays. 42% d'entre eux considèrent en effet que « les choses vont dans la mauvaise direction » en Belgique. Au niveau régional, cette opinion prédomine en Wallonie (47%) et en Flandre (42%). A Bruxelles, une majorité relative de répondants sont, au contraire, d'avis que « les choses vont dans la bonne direction » (40%). Parmi les catégories sociodémographiques les plus pessimistes quant la manière dont la situation du pays devrait évoluer, on mentionnera les plus de 55 ans (49%), les retraités (52%) et les chômeurs (47%).<sup>6</sup>

<sup>5</sup> QA4. Quelles sont vos attentes pour les douze prochains mois : les douze prochains mois seront-ils meilleurs, moins bons ou sans changement, en ce qui concerne ... ? 1. Votre vie en général ; 2. La situation économique en (NOTRE PAYS) ; 3. La situation financière de votre ménage ; 4. La situation de l'emploi en (NOTRE PAYS) ; 5. Votre situation professionnelle

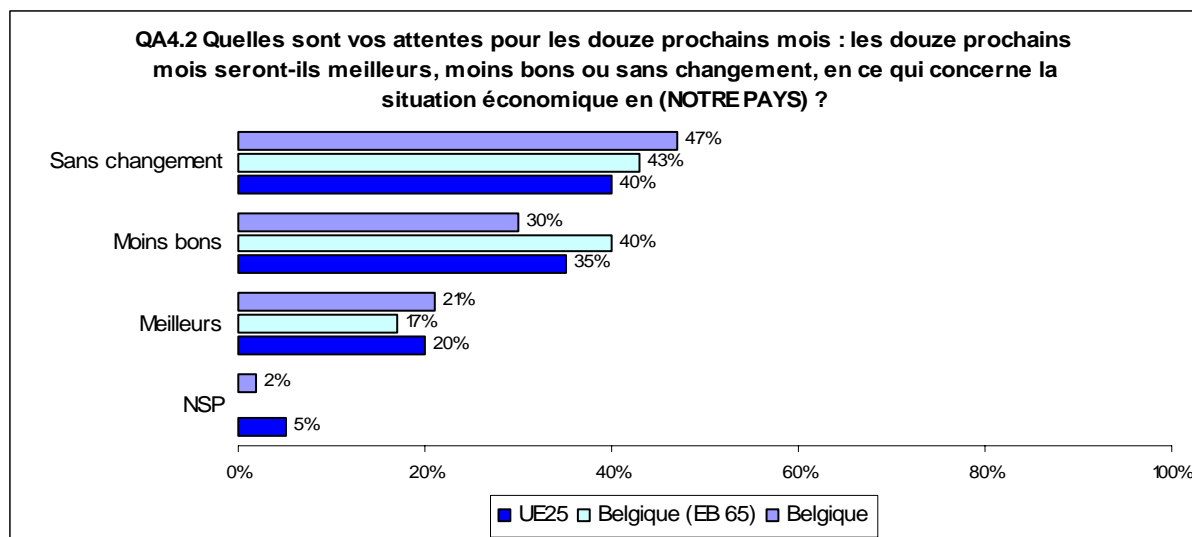
<sup>6</sup> QA5.1 En ce moment, diriez-vous que, d'une manière générale, les choses vont dans la bonne direction ou dans la mauvaise direction ... ? En notre pays



Selon les citoyens belges, les douze prochains mois devraient être sans changement (43%) ou moins bons (32%) en ce qui concerne la situation de l'emploi du pays. Depuis l'été dernier, une tendance plus optimiste se dégage néanmoins: près d'un répondant sur quatre (24%, soit +6 points) s'attend à présent à ce que la situation de l'emploi évolue favorablement. Les prévisions des chômeurs sont les suivantes : 38% estiment que la situation de l'emploi ne devrait pas changer, 31% qu'elle devrait s'améliorer et 30% qu'elle devrait se détériorer.



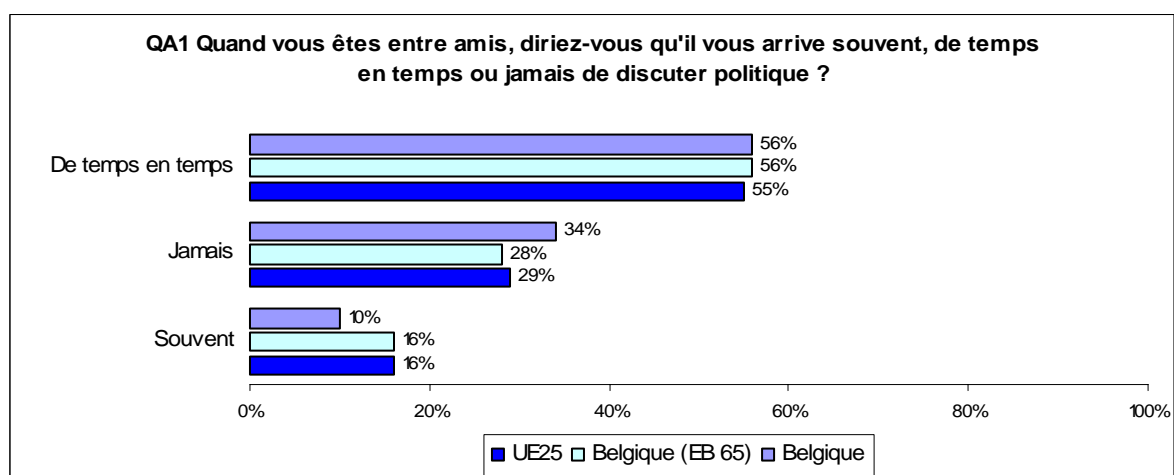
La situation économique du pays devrait, d'après 47% des Belges, rester stable au cours de l'année à venir. 30% des personnes sondées envisagent plutôt une évolution négative et 21% une amélioration de cette situation. On observera ici un recul des attitudes pessimistes (-7 points) et une progression des attitudes optimistes (+4 points) depuis le printemps dernier.



### 3. Participation des Belges à la vie politique nationale et européenne

#### 3.1. Intérêt pour la politique

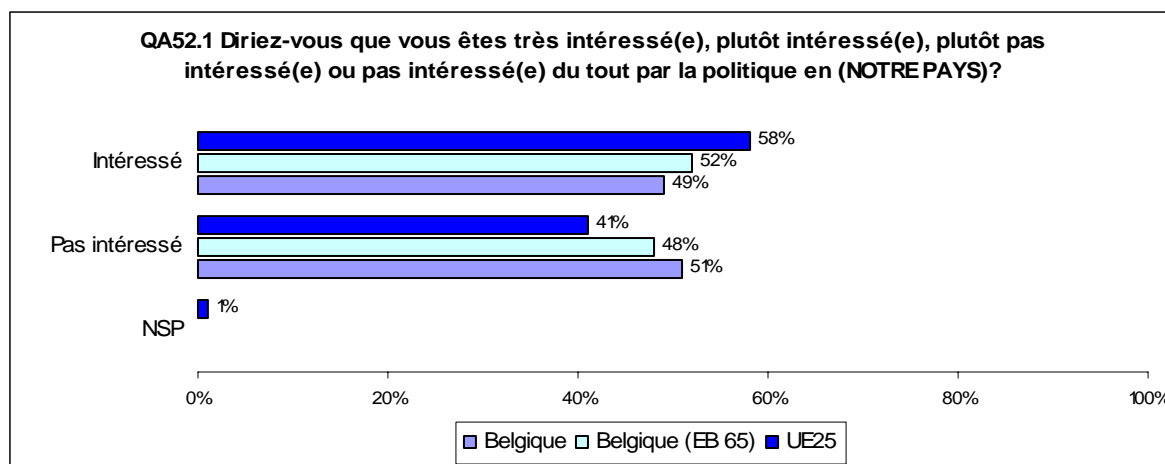
Les Belges identifient plusieurs problèmes importants auxquels leur pays doit faire face et concluent que « les choses vont dans la mauvaise direction ». A ce stade de l'enquête, l'Eurobaromètre Standard s'est intéressé à l'engagement des Belges dans la vie politique de leur pays et de l'Union européenne. Selon les résultats obtenus, 66% des Belges discutent de temps en temps, voire souvent, politique. Parmi eux, on retrouve principalement des hommes (73%), souvent dans la tranche d'âge des 40-54 ans (74%), disposant d'un niveau d'études supérieur à la moyenne (64%) et exerçant les fonctions de cadres directeurs (83%).<sup>7</sup>



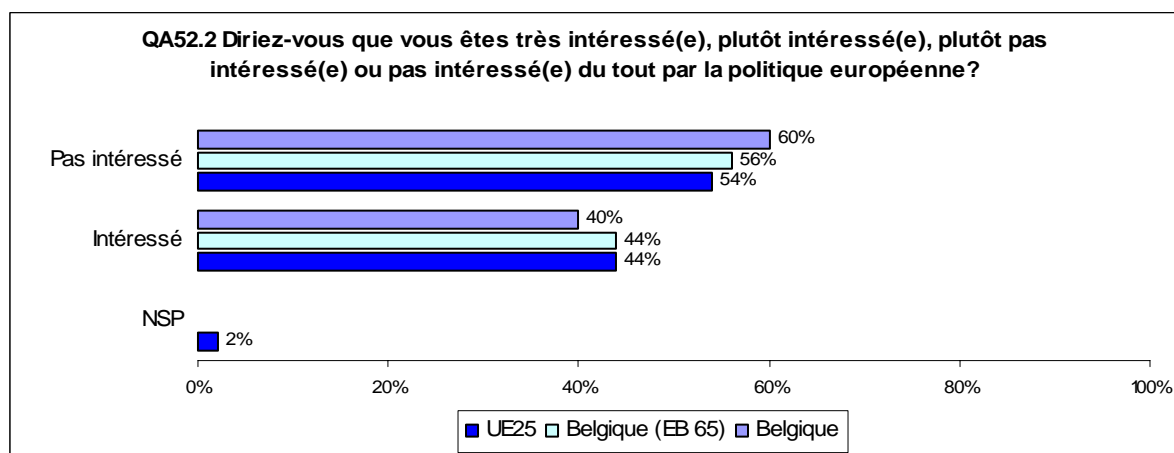
<sup>7</sup> QA1 Quand vous êtes entre amis, diriez-vous qu'il vous arrive souvent, de temps en temps ou jamais de discuter politique ?



Bien qu'ils discutent régulièrement politique, les Belges affirment ne pas s'intéresser pas à la vie politique de leur pays (51%) et admettent qu'il serait souhaitable qu'ils y participent plus activement (75%).<sup>8</sup> Au niveau régional, c'est à Bruxelles (54%) et en Wallonie (51%) que ce manque d'intérêt est le plus marqué.



La politique européenne ne suscite pas davantage d'intérêt au sein de la population belge (60%), si ce n'est dans la région de Bruxelles-Capitale (56%).<sup>9</sup>

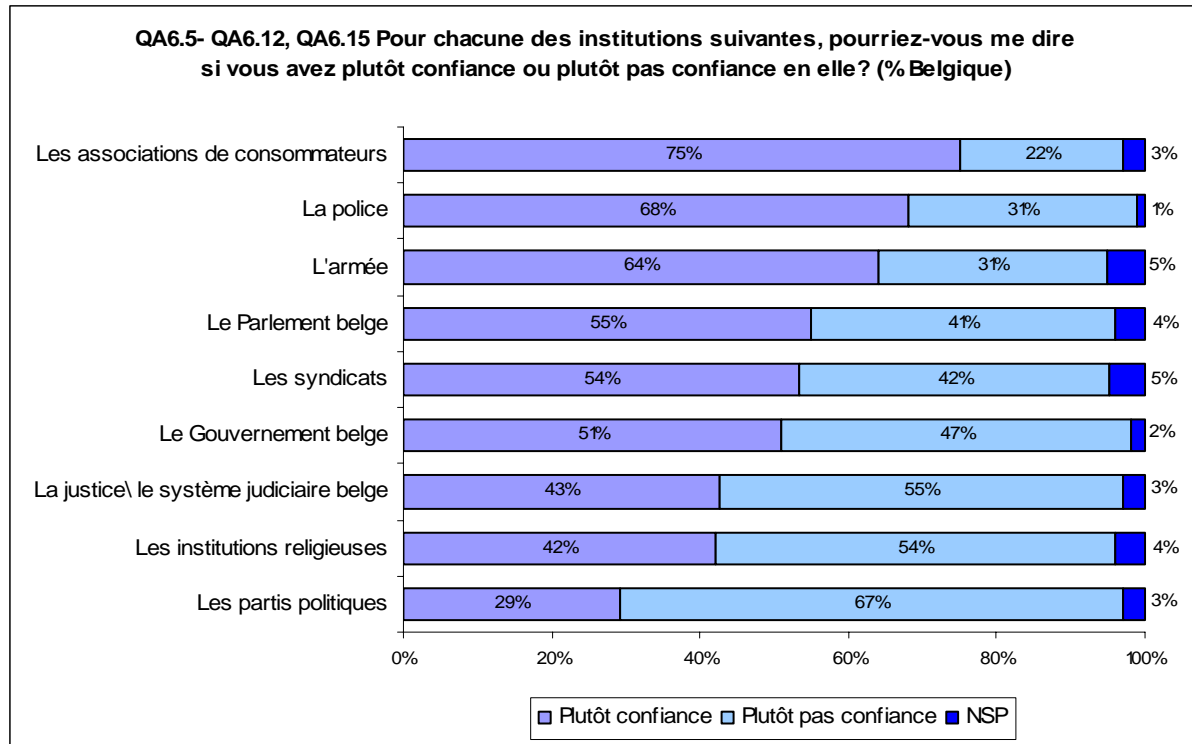


<sup>8</sup> QA47. Pour chacune des propositions suivantes, pourriez-vous me dire si vous êtes ... ? 4. Les citoyens devraient participer plus activement à la vie politique de (NOTRE PAYS)

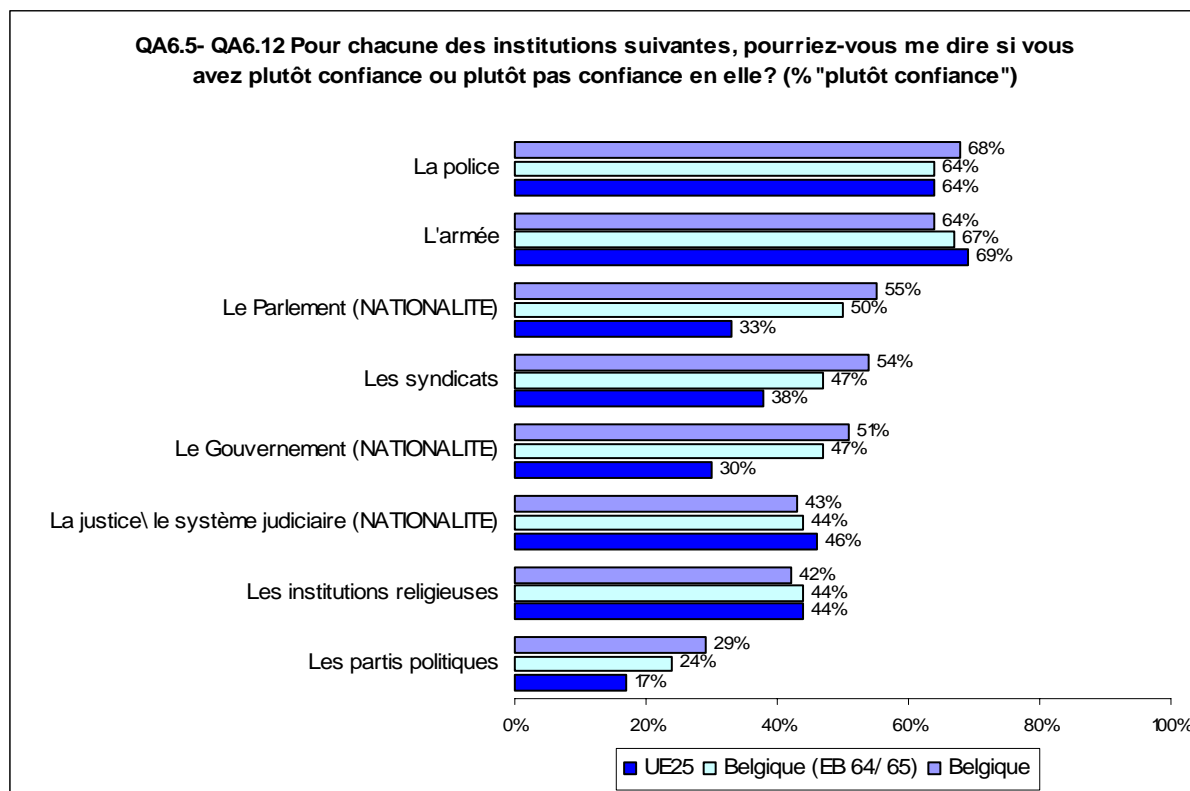
<sup>9</sup> QA52. Diriez-vous que vous êtes très intéressé(e), plutôt intéressé(e), plutôt pas intéressé(e) ou pas intéressé(e) du tout par ... ? 1. La politique en (NOTRE PAYS) ; 2. La politique européenne

### 3.2. Attitude vis-à-vis des institutions politiques

Alors que les élections communales du 8 octobre se préparent, les Belges se montrent méfiants vis-à-vis des partis politiques (67%), mais font confiance à leur Gouvernement (51%) et à leur Parlement (55%).



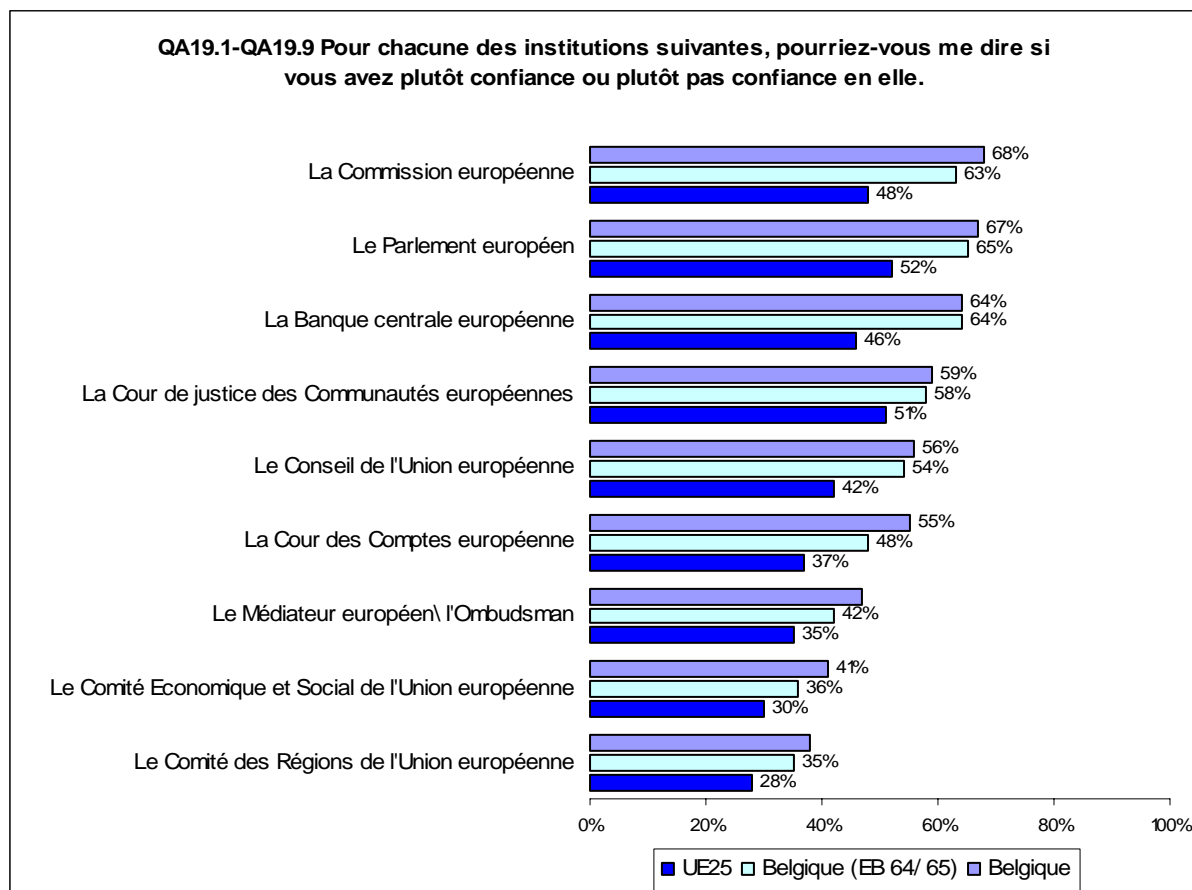
D'une manière générale, à l'automne 2006, les institutions politiques belges bénéficient d'un indice de confiance supérieur à celui enregistré lors des deux dernières vagues d'enquête de l'Eurobaromètre Standard (de 4 à 5 points supplémentaires).



Cependant, les Belges font davantage confiance à l'Union européenne (61%)<sup>10</sup> et à ses institutions, principalement la Commission européenne (68%), le Parlement européen (67%), mais aussi la Banque centrale européenne (64%), la Cour de Justice des Communautés européennes (59%), le Conseil de l'Union européenne (56%) et la Cour des Comptes européenne (55%). Le soutien de la population belge vis-à-vis des institutions européennes est supérieur à la moyenne européenne (entre 8 et 20 points supplémentaires selon les institutions).<sup>11</sup>

<sup>10</sup> QA6.13 Je voudrais maintenant vous poser une question à propos de la confiance que vous inspirent certaines institutions. Pour chacune des institutions suivantes, pourriez-vous me dire si vous avez plutôt confiance ou plutôt pas confiance en elle. L'Union européenne

<sup>11</sup> QA19. Et pour chacune d'entre elles, pourriez-vous me dire si vous avez plutôt confiance ou plutôt pas confiance en elle. 1. Le Parlement européen ; 2. La Commission européenne ; 3. Le Conseil de l'Union ; européenne ; 4. La Cour de justice des Communautés européennes ; 5. Le Médiateur européen\ l'Ombudsman ; 6. La Banque centrale européenne ; 7. La Cour des Comptes européenne ; 8. Le Comité des Régions de l'Union européenne ; 9. Le Comité Economique et Social de l'Union européenne

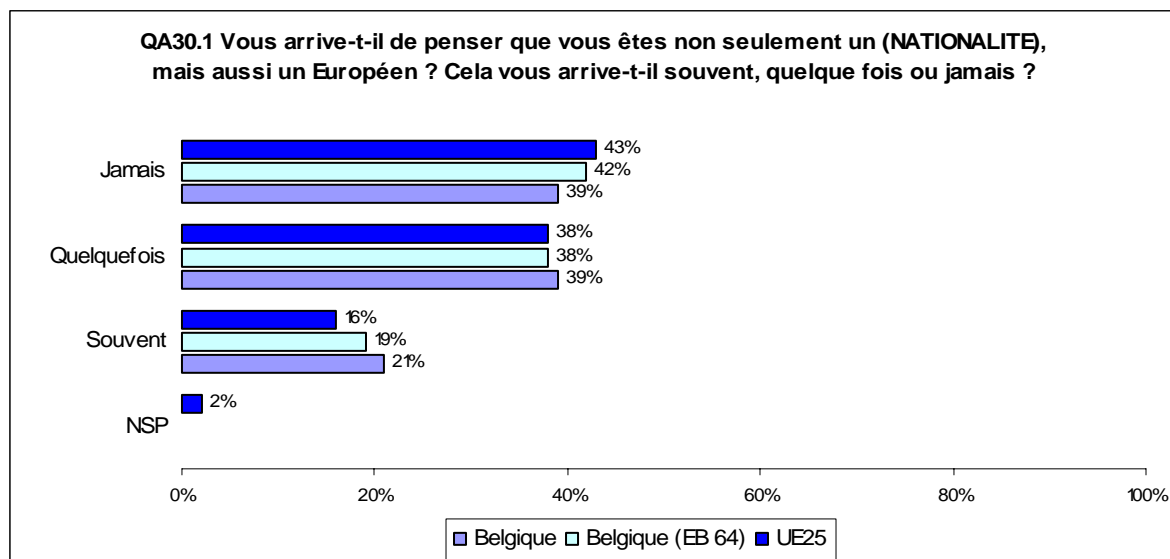


#### **4. Identité nationale et sentiment d'appartenance à l'Union européenne**

##### **4.1. Sentiment et fierté d'être européen**

Les Belges font confiance à l'Union européenne. Ils soutiennent ses institutions et sont convaincus que celles-ci « prennent en compte leur voix » (53%).<sup>12</sup> D'une manière générale, ils se sentent en outre « belges, mais aussi européens » (60%). Au niveau régional, cette double citoyenneté est plus souvent revendiquée par les Bruxellois (87%) que les Wallons (65%) et les Flamands (54%). D'un point de vue sociodémographique, on retiendra que les citadins (78%) se sentent davantage « européens » que les habitants de petites villes (60%) et de villages (56%). Le sentiment d'être « européen » est enfin surtout présent parmi les 15-24 ans (68%) et s'affaiblit à mesure que l'on progresse dans les catégories d'âge (jusque 55% pour les plus de 55 ans).

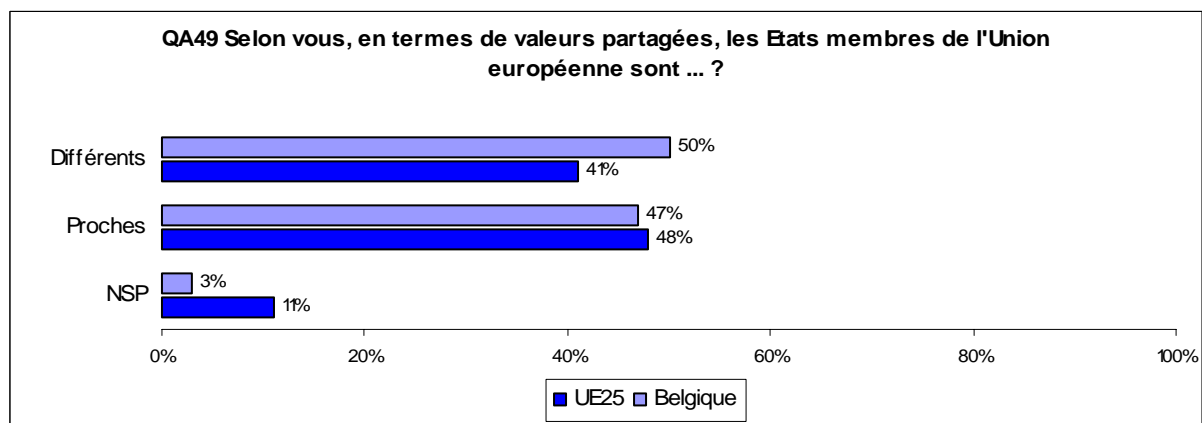
<sup>12</sup> QA12.1 Etes-vous plutôt d'accord ou plutôt pas d'accord avec les affirmations suivantes ? Ma voix compte dans l'UE



Les Belges sont fiers de leur nationalité (85%)<sup>13</sup> et d'être européens (67%). Au niveau régional, les Bruxellois (82%) éprouvent davantage de fierté d'être européens que les Wallons (70%) et les Flamands (63%).<sup>14</sup>

#### 4.2. Une communauté de valeurs européenne?

Les Belges se sentent « européens » et sont fiers de l'être. Mais dans quelle mesure est-il possible de définir une citoyenneté européenne, caractérisée par un certain nombre de valeurs communes ? Selon un Belge sur deux, en termes de valeurs partagées, les Etats membres de l'Union européenne sont différents.<sup>15</sup>



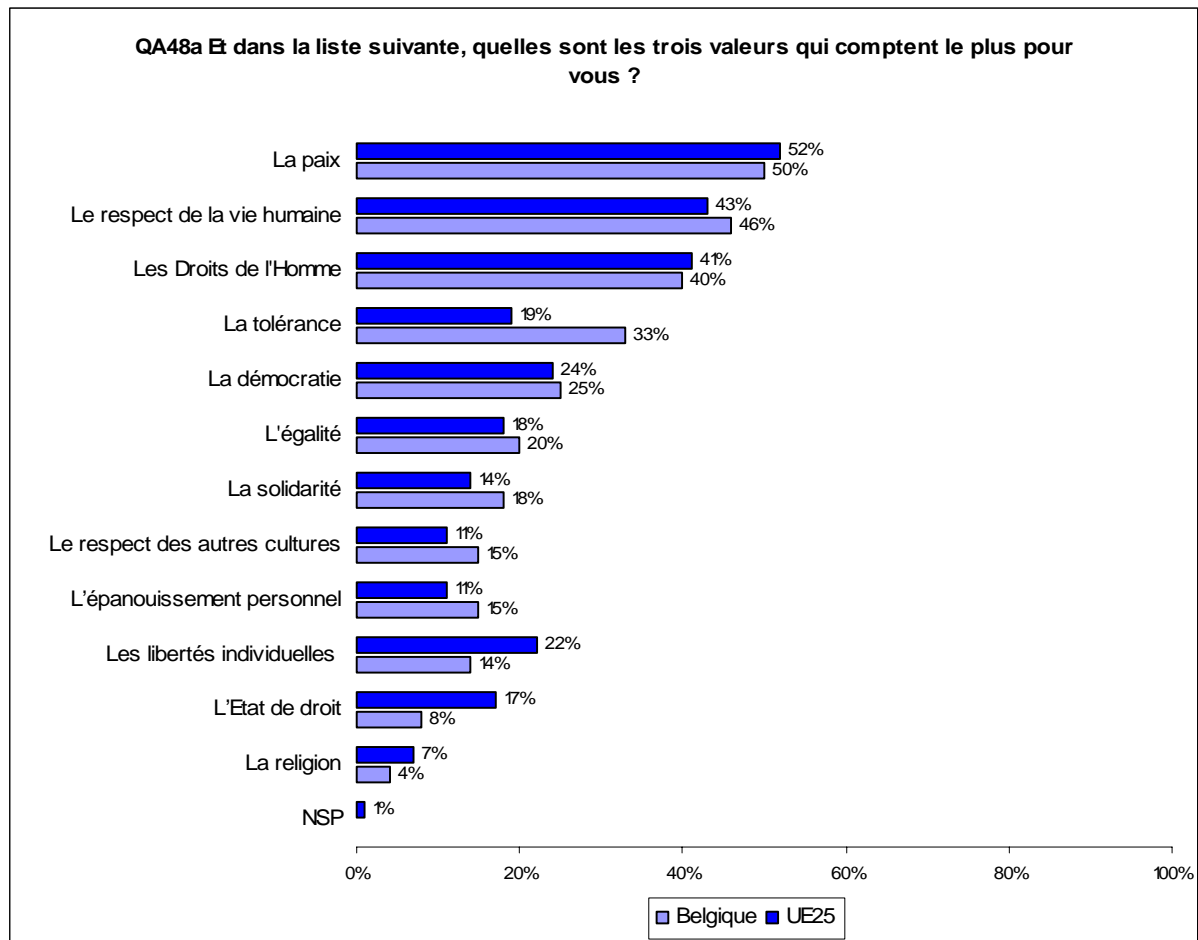
Néanmoins, lorsque l'on compare les valeurs que les citoyens belges et les citoyens des 24 autres Etats membres définissent comme étant importantes, on constate que ceux-ci partagent les mêmes

<sup>13</sup> QA31.1 Diriez-vous que vous êtes très fier(e), assez fier(e), assez peu fier(e), pas du tout fier(e) d'être (NATIONALITE) ?

<sup>14</sup> QA32 Et diriez-vous que vous êtes très fier(e), assez fier(e), assez peu fier(e), pas du tout fier(e) d'être Européen(ne) ?

<sup>15</sup> QA49 Selon vous, en termes de valeurs partagées, les Etats membres de l'Union européenne sont ... ?

valeurs. Pour les Belges, les valeurs les plus importantes sont la paix (50%), le respect de la vie humaine (46%), les Droits de l'Homme (40%), la tolérance (33%), la démocratie (25%), les libertés individuelles (22%) et l'égalité (20%). A l'échelle de l'Union européenne, les répondants mentionnent également ces valeurs comme étant des valeurs primordiales, mais insistent davantage sur le respect des libertés individuelles (+8 points) et l'Etat de droit (+9 points). Les Belges accordent quant à eux davantage d'importance à la tolérance (+14 points) que leurs concitoyens européens.<sup>16</sup>



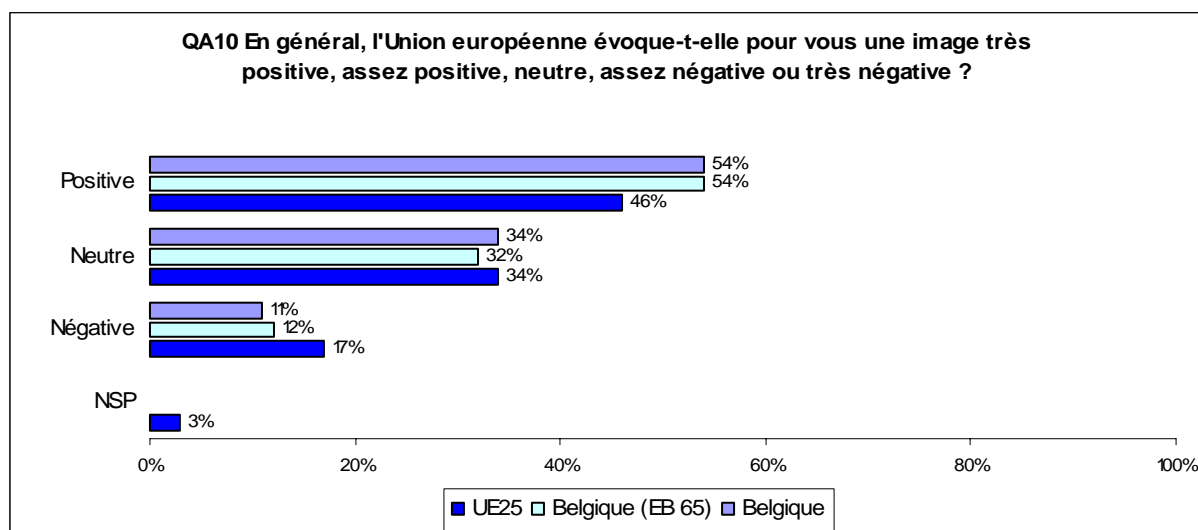
<sup>16</sup> QA48a Et dans la liste suivante, quelles sont les trois valeurs qui comptent le plus pour vous ?

## CHAPITRE II. PERCEPTION DE L'UNION EUROPEENNE EN BELGIQUE

### 1. Image évoquée par l'Union européenne

#### 1.1. Ce que représente l'Union européenne

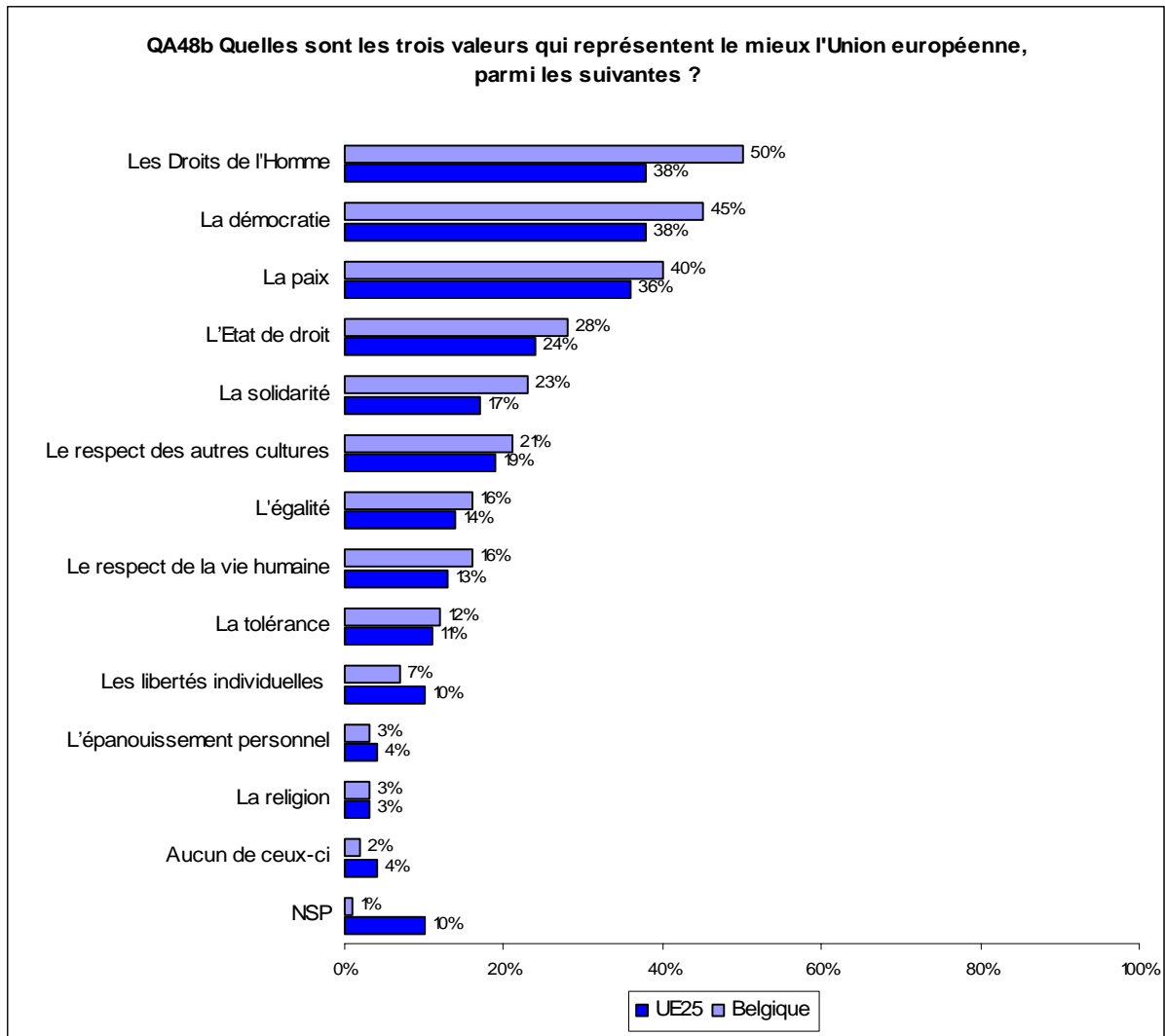
A l'automne 2006, l'Union européenne évoque une image positive pour 54% des Belges. Pour 34% des Belges cette image est plutôt neutre et pour 11% d'entre eux plutôt négative. Depuis le printemps dernier, ces pourcentages ont peu varié (de 0 à 2 points d'écart). D'un point de vue sociodémographique, l'Union européenne bénéficie d'une image particulièrement positive parmi les Bruxellois (71%), dans les grandes villes (68%), auprès des 15-24 ans (65%) et des répondants disposant d'un niveau d'études élevé (59%).<sup>17</sup>



Plus précisément, l'Union européenne représenterait un certain nombre de valeurs, notamment les Droits de l'Homme (50%), la démocratie (45%), la paix (40%), l'Etat de droit (28%), la solidarité (23%) et le respect des autres cultures (21%).<sup>18</sup>

<sup>17</sup> QA10 En général, l'Union européenne évoque-t-elle pour vous une image très positive, assez positive, neutre, assez négative ou très négative ?

<sup>18</sup> QA48b Quelles sont les trois valeurs qui représentent le mieux l'Union européenne, parmi les suivantes ?

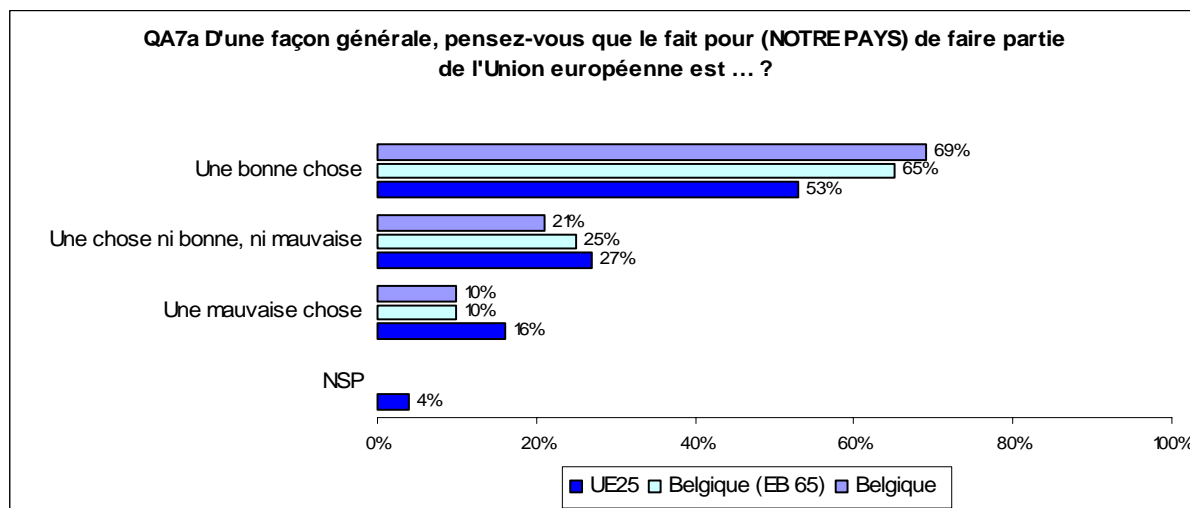


## 1.2. Bénéfices perçus de l'appartenance à l'Union européenne

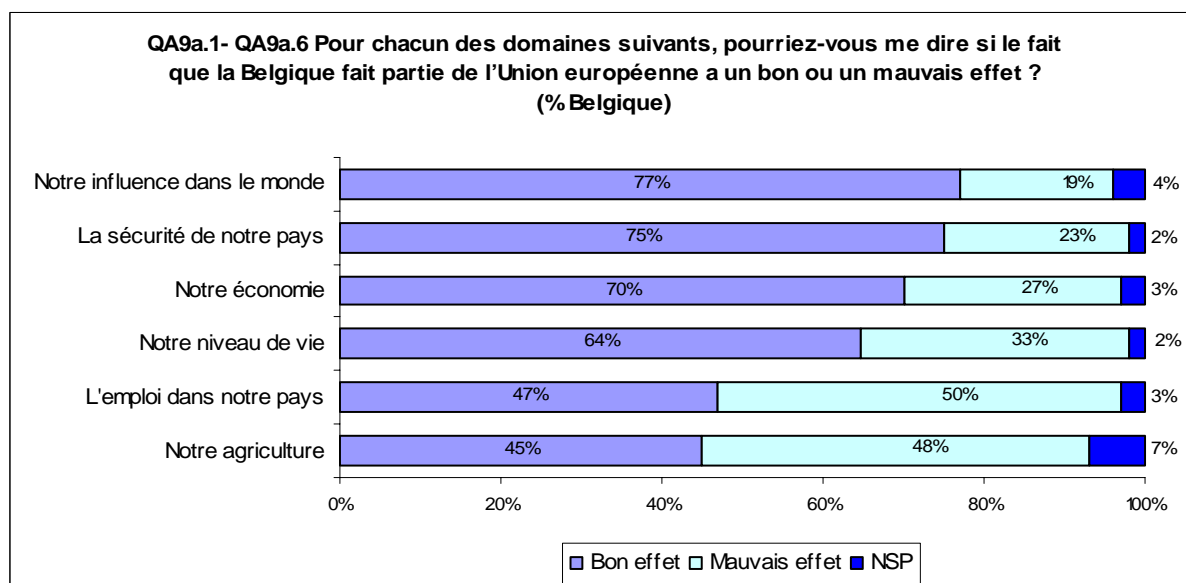
D'une façon générale, les Belges pensent que le fait que la Belgique fasse partie de l'Union européenne est une bonne chose (69%).<sup>19</sup>

<sup>19</sup> QA7a D'une façon générale, pensez-vous que le fait pour (NOTRE PAYS) de faire partie de l'Union européenne est ... ?





Tout bien considéré, ils estiment que leur pays a bénéficié de son appartenance à l'Union européenne (67%),<sup>20</sup> notamment en termes de sécurité (75%), d'un point de vue économique (70%) et en ce qui concerne le niveau de vie de ses habitants (64%). Grâce à son appartenance à l'Union européenne, la Belgique aurait pu étendre son influence dans le monde (77%). Par contre, le fait que la Belgique fasse partie de l'Union aurait un mauvais effet sur la situation de l'emploi en Belgique (50%).<sup>21</sup>

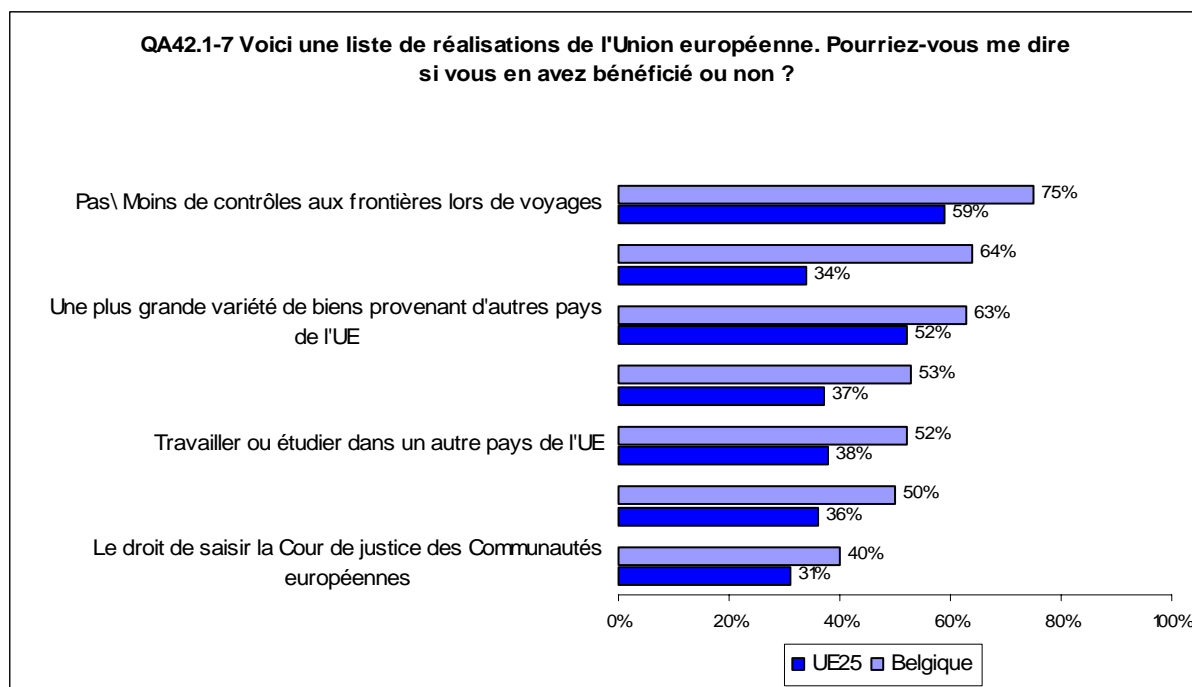


La population belge aurait retiré des avantages d'un certain nombre de réalisations de l'Union européenne, notamment : la réduction des contrôles aux frontières (75%), la monnaie unique (64%),

<sup>20</sup> QA8a Tout bien considéré, estimez-vous que (NOTRE PAYS) a bénéficié ou non de son appartenance à l'Union européenne ?

<sup>21</sup> QA9a. Tout le monde n'est pas d'accord sur les avantages et les inconvénients qu'il y a pour (NOTRE PAYS) à faire partie de l'Union européenne. Je vais vous citer quelques domaines, et pour chacun j'aimerais que vous me disiez si le fait que (NOTRE PAYS) fait partie de l'Union européenne a un effet très bon, plutôt bon, plutôt mauvais ou très mauvais. 1. La sécurité de notre pays ; 2. Notre économie ; 3. Notre niveau de vie ; 4. Notre agriculture ; 5. Notre influence dans le monde ; 6. L'emploi dans notre pays

la diversité des produits (63%), un renforcement des droits des consommateurs (53%), une plus grande mobilité pour les travailleurs et les étudiants au sein de l'Union européenne (52%) ainsi que la définition de droits pour les citoyens de l'Union européenne (50%).<sup>22</sup>



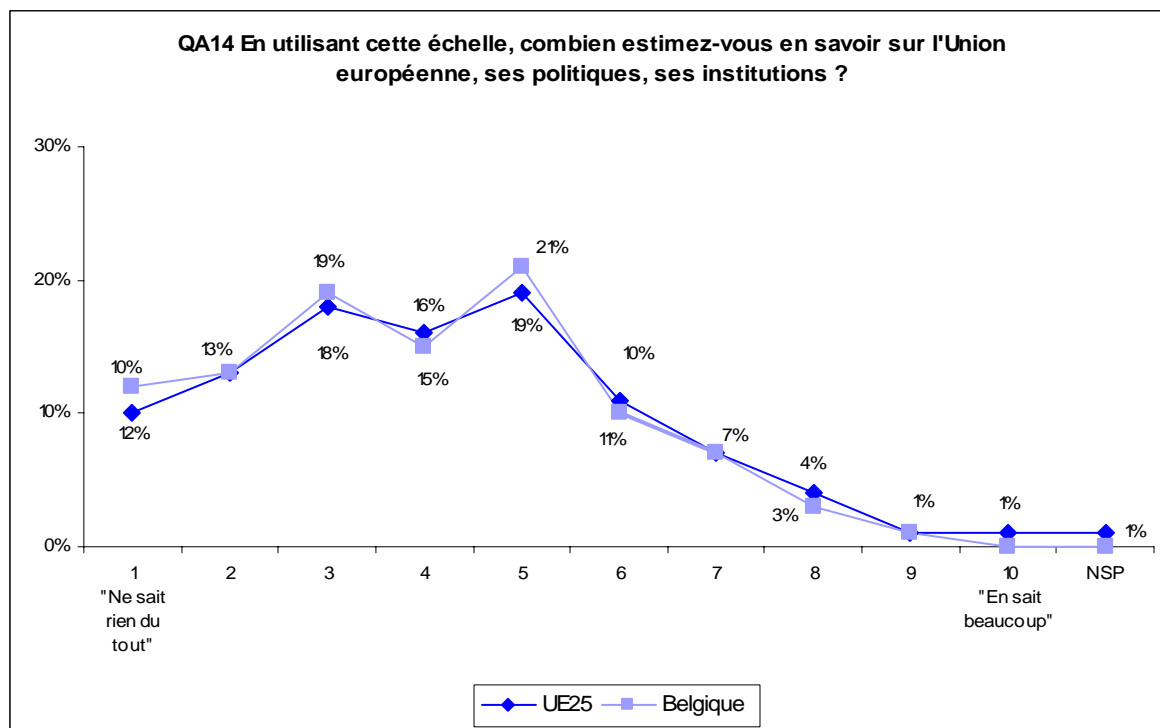
## **2. Connaissance de l'Union européenne, de ses politiques et de ses institutions**

### **2.2. Connaissance estimée et connaissance réelle**

Sur une échelle allant de 1, c'est-à-dire « ne sait rien du tout », à 10, c'est-à-dire « en sait beaucoup », les Belges situent leur connaissance de l'Union européenne, de ses politiques et de ses institutions en moyenne à 4, c'est-à-dire un peu en deçà de la moyenne européenne (4,2). Depuis le printemps dernier, cette estimation a faibli (-0,7).<sup>23</sup>

<sup>22</sup> QA42. Voici une liste de réalisations de l'Union européenne. Pourriez-vous me dire si vous en avez bénéficié ou non. 1. La monnaie unique, l'EURO ; 2. Une plus grande variété de biens provenant d'autres pays de l'UE ; 3. Les droits d'un citoyen de l'UE ; 4. Pas\ Moins de contrôles aux frontières lors de voyages ; 5. Travailler ou étudier dans un autre pays de l'UE ; 6. Les droits des consommateurs ; 7. Le droit de saisir la Cour de justice des Communautés européennes

<sup>23</sup> QA14 En utilisant cette échelle, combien estimez-vous en savoir sur l'Union européenne, ses politiques, ses institutions ?

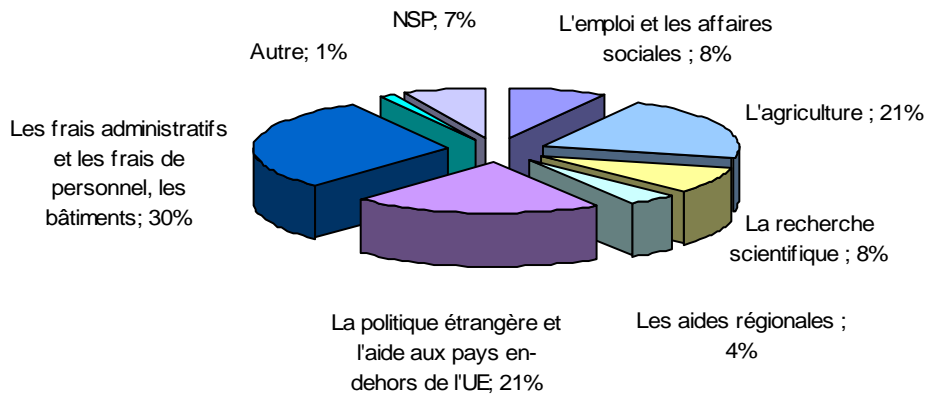


Les Belges ont une connaissance limitée du budget consacré aux diverses politiques dont l'Union européenne est responsable. En effet, ils pensent que la plus grande partie du budget de l'Union européenne est consacrée aux frais administratifs, de personnel et de bâtiments (30%), à l'aide aux pays en dehors de l'Union européenne (21%) et au soutien du secteur agricole dans le cadre de la politique agricole commune (21%).<sup>24</sup> Une analyse du détail du budget de l'Union européenne pour l'année 2006, tel qu'il a été adopté par le Parlement européen, révèle que les répondants belges surévaluent largement le montant réellement alloué aux dépenses administratives et celui de l'aide extérieure, notamment.<sup>25</sup>

<sup>24</sup> QA28 A votre avis, dans quel domaine l'Union européenne dépense-t-elle la plus grande partie de son budget ?

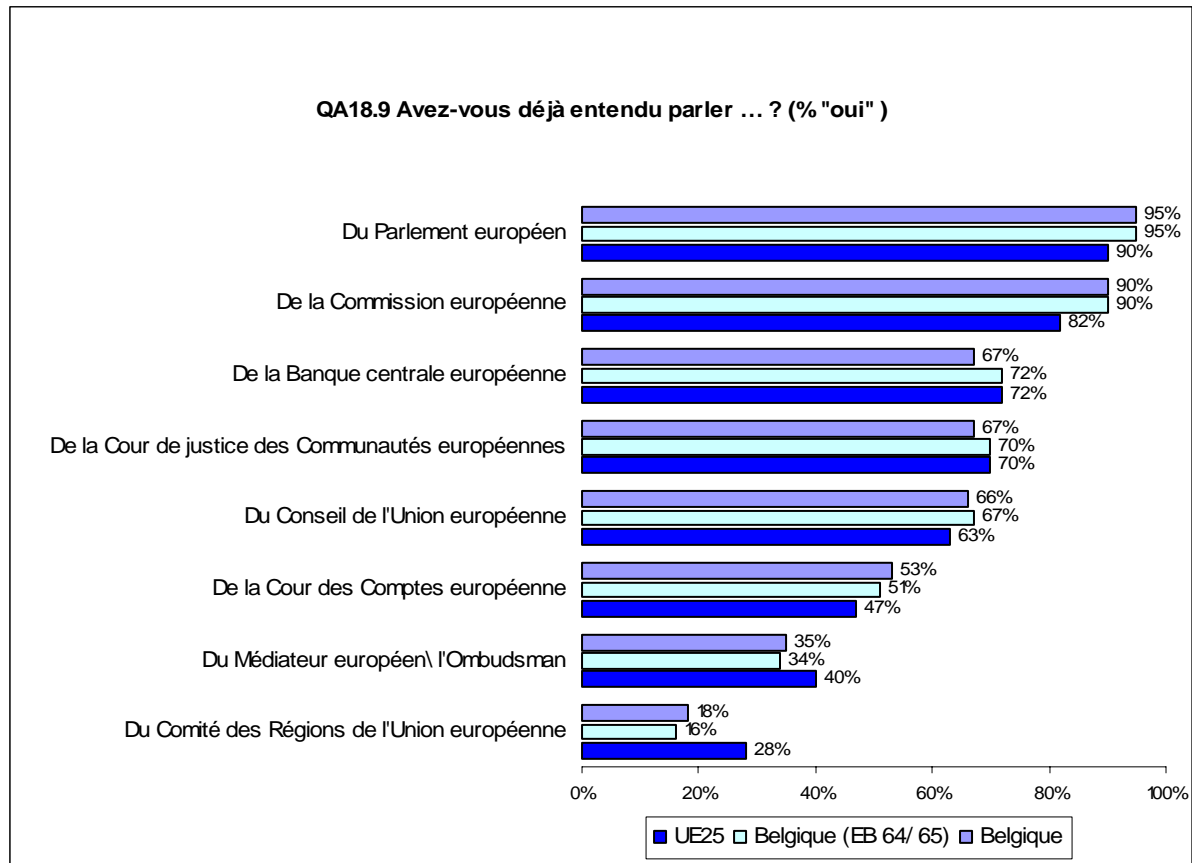
<sup>25</sup> Le budget 2006 s'élève à 121 190 millions d'euros. Pour l'agriculture et le développement rural, les engagements s'élèvent à 51 051 millions d'euros (soit 42% du budget total), un montant de 7 771 millions d'euros étant destiné aux mesures de développement rural. En ce qui concerne les actions structurelles, les engagements sont de 44 555 millions d'euros (37%). Les crédits d'engagement pour les politiques internes s'élèvent à 9 373 millions d'euros (8%). S'agissant des actions extérieures, les engagements sont de 5 544 millions d'euros (6%). Les dépenses administratives sont fixées à 6 656 millions d'euros (5%).  
[http://ec.europa.eu/budget/library/publications/budget\\_in\\_fig/syntchif\\_2006\\_fr.pdf](http://ec.europa.eu/budget/library/publications/budget_in_fig/syntchif_2006_fr.pdf)

**QA28 A votre avis, dans quel domaine l'Union européenne dépense-t-elle la plus grande partie de son budget ? (%Belgique)**

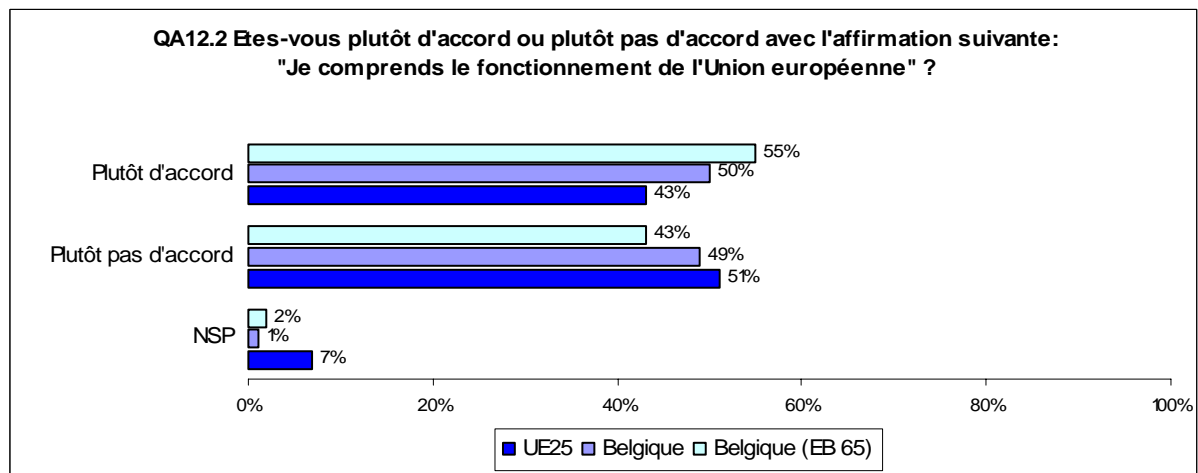


La population belge est familiarisée avec les principales institutions européennes : le Parlement européen (95%), la Commission européenne (90%), la Banque centrale européenne (67%), la Cour de Justice des Communautés européennes (67%) et la Cour des Comptes européenne (53%).<sup>26</sup>

<sup>26</sup> QA18. Avez-vous déjà entendu parler ... ? 1. Du Parlement européen ; 2. De la Commission européenne ; 3. Du Conseil de l'Union européenne ; 4. De la Cour de justice des Communautés européennes ; 5. Du Médiateur européen\ l'Ombudsman ; 6. De la Banque centrale européenne ; 7. De la Cour des Comptes européenne ; 8. Du Comité des Régions de l'Union européenne ; 9. Du Comité Economique et Social de l'Union européenne



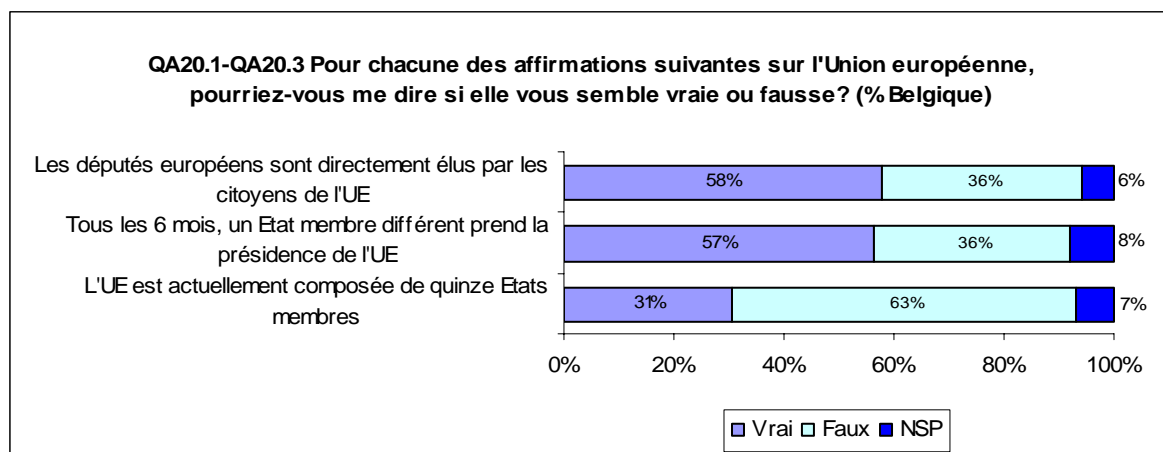
Le fonctionnement de l'Union européenne est clair pour un Belge sur deux (50%). Par rapport à la vague d'enquête précédente, on notera qu'un nombre croissant de répondants admettent éprouver des difficultés à comprendre comment l'Union européenne fonctionne (49%, soit +6 points).<sup>27</sup>



Afin de tester les connaissances dont disposent réellement les répondants, les enquêteurs de l'Eurobaromètre Standard leur ont soumis une série de propositions relatives à l'Union européenne

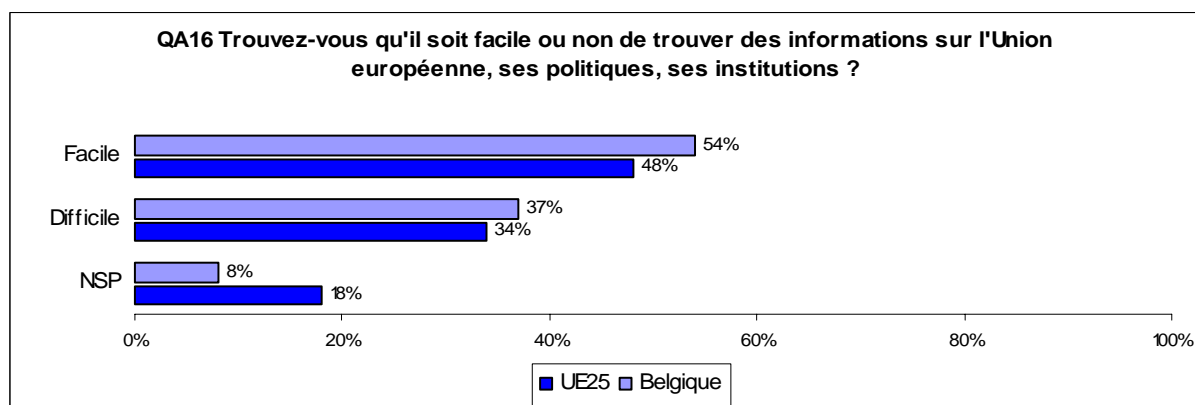
<sup>27</sup> QA12. Etes-vous plutôt d'accord ou plutôt pas d'accord avec les affirmations suivantes ? 1. Ma voix compte dans l'UE ; 2. Je comprends le fonctionnement de l'UE ; 3. Je me sens très impliqué(e) dans les affaires européennes

qu'il s'agissait d'infirmier ou de valider. Les Belges indiquent ainsi que les députés européens sont directement élus par les citoyens de l'Union européenne (58%) et que la présidence de l'Union européenne est assurée par un nouvel Etat membre tous les six mois (58%). Par contre, ils rejettent la proposition selon laquelle l'Union européenne serait actuellement composée de quinze Etats membres (63%). D'après les résultats du tests, les citoyens belges fournissent un taux de bonnes réponses (59%) supérieur à la moyenne européenne (47%).<sup>28</sup>



## 2.2. Accès à l'information et confiance dans les médias

L'accès à l'information conditionne en grande partie la connaissance que les citoyens peuvent acquérir sur l'Union européenne. En Belgique, les personnes interrogées trouvent qu'il est facile d'obtenir des informations sur l'Union européenne, ses politiques et ses institutions (54%).<sup>29</sup> Cependant, une majorité d'entre elles ne savent pas qu'elles ont le droit de consulter des documents non publiés des institutions de l'Union européenne (85%).<sup>30</sup>

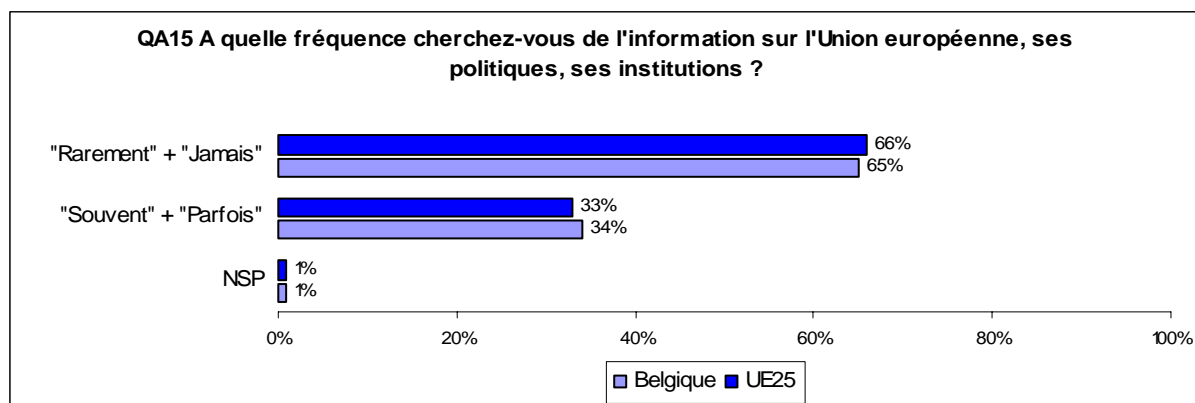


<sup>28</sup> QA20. Pour chacune des affirmations suivantes sur l'Union européenne, pourriez-vous me dire si elle vous semble vraie ou fausse. 1. L'UE est actuellement composée de 15 Etats membres ; 2. Les députés européens sont directement élus par les citoyens de l'UE ; 3. Tous les 6 mois, un Etat membre différent prend la présidence de l'UE

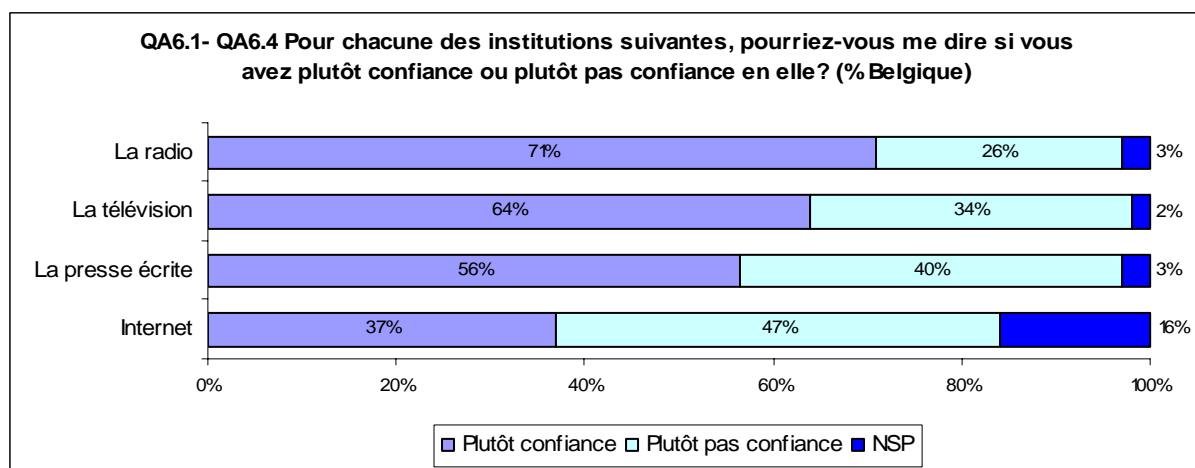
<sup>29</sup> QA16 Trouvez-vous qu'il soit facile ou non de trouver des informations sur l'Union européenne, ses politiques, ses institutions ?

<sup>30</sup> QA17 Saviez-vous que vous avez le droit de demander l'accès à des documents non-publiés des institutions de l'Union européenne ?

En fait, une majorité de Belges ne cherchent que rarement ou jamais d'informations sur l'Union européenne (66%). 71% des répondants sont dans ce cas en Flandre, 59% à Bruxelles et 58% en Wallonie. D'un point de vue sociodémographique, les personnes dont le niveau d'études est faible (83%), mais aussi les ouvriers (77%), les retraités (70%) et les personnes au foyer (69%) éprouvent moins fréquemment la nécessité de rechercher de telles informations que la moyenne.<sup>31</sup>



Lorsqu'ils recherchent des informations, les Belges font confiance aux médias traditionnels: la radio (71%), la télévision (64%) et la presse écrite (56%). Ils sont plus réservés en ce qui concerne Internet : seuls 37% d'entre eux disent faire confiance à cette source d'information.<sup>32</sup>



<sup>31</sup> QA15 A quelle fréquence cherchez-vous de l'information sur l'Union européenne, ses politiques, ses institutions ?

<sup>32</sup> QA6. Je voudrais maintenant vous poser une question à propos de la confiance que vous inspirent certaines institutions. Pour chacune des institutions suivantes, pourriez-vous me dire si vous avez plutôt confiance ou plutôt pas confiance en elle. 1. La presse écrite ; 2. La radio ; 3. La télévision ; 4. Internet

### **3. Appréciation des rôles de l'Union européenne**

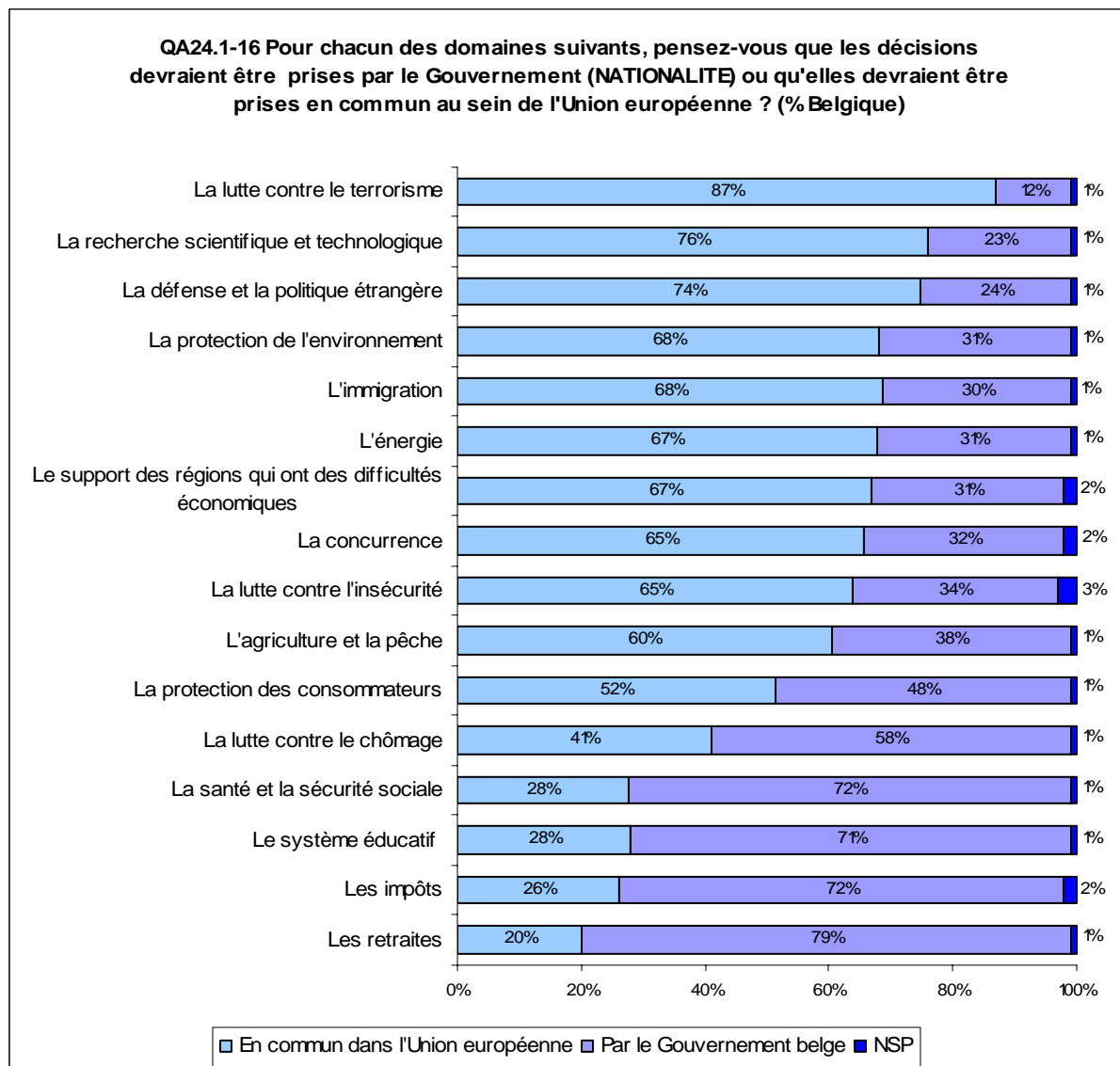
#### **3.1. Partage des compétences entre gouvernement national et Union européenne**

Les Belges soutiennent l'Union européenne et ses institutions, auxquelles ils font davantage confiance qu'à leurs institutions politiques nationales. Mais quel est le partage de compétences qu'ils jugent approprié entre ces instances ? Selon une majorité de Belges, il appartient au Gouvernement belge de prendre les décisions en matière de retraites (79%), d'imposition (72%), de santé et de sécurité sociale (72%), d'éducation (71%), et de lutte contre le chômage (58%). Par contre, ils jugent l'Union européenne davantage à même de prendre des décisions dans un certain nombre de domaines à dimension internationale : la lutte contre le terrorisme (87%), la recherche scientifique et technologique (76%), la défense et la politique étrangère (74%), la protection de l'environnement (68%), l'immigration (68%), l'énergie (67%), la concurrence (65%), la lutte contre l'insécurité (65%), l'agriculture et la pêche (60%) et la protection des consommateurs (52%).<sup>33</sup>

<sup>33</sup> QA24. Pour chacun des domaines suivants, pensez-vous que les décisions devraient être prises par le Gouvernement (NATIONALITE) ou qu'elles devraient être prises en commun au sein de l'Union européenne ?

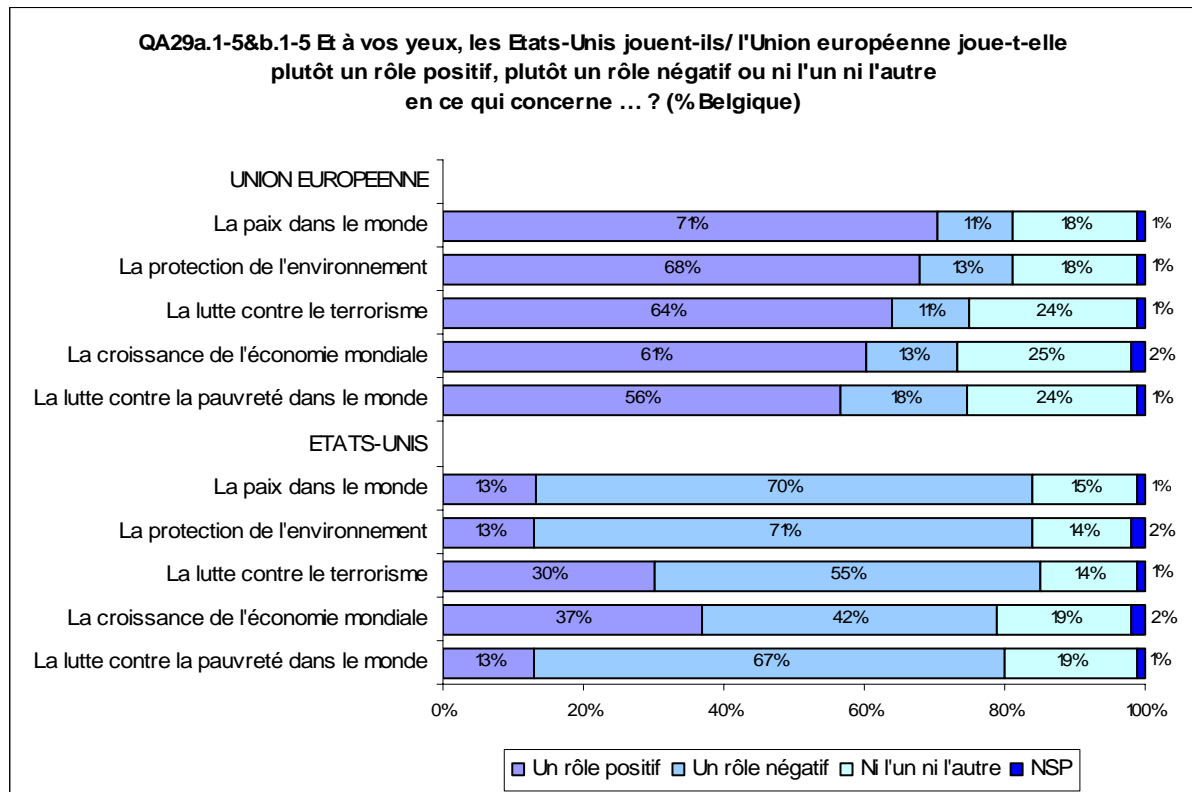
1. La lutte contre l'insécurité ; 2. Les impôts ; 3. La lutte contre le chômage ; 4. La lutte contre le terrorisme ; 5. La défense et la politique étrangère ; 6. L'immigration ; 7. Le système éducatif ; 8. Les retraites ; 9. La protection de l'environnement ; 10. La santé et la sécurité sociale ; 11. L'agriculture et la pêche ; 12. La protection des consommateurs ; 13. La recherche scientifique et technologique ; 14. Le support des régions qui ont des difficultés économiques ; 15. L'énergie ; 16. La concurrence





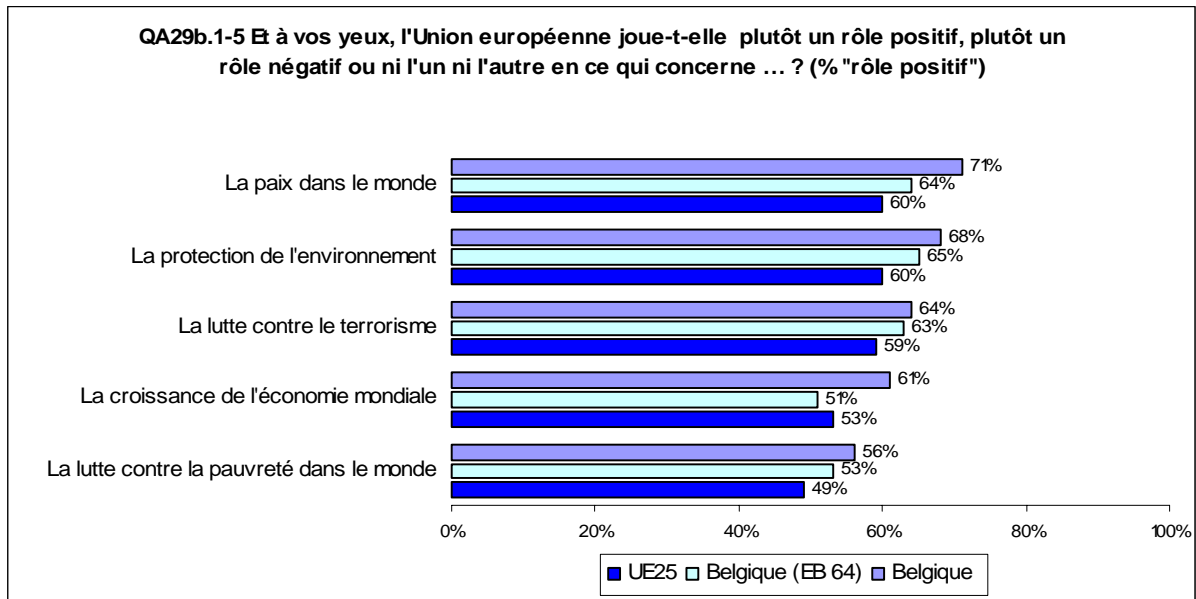
### 3.2. L'Union européenne et les Etats-Unis, acteurs internationaux

Une majorité de Belges considèrent que l'Union européenne joue un rôle positif en ce qui concerne la paix dans le monde (71%), la protection de l'environnement (68%), la lutte contre le terrorisme (64%), mais aussi la croissance de l'économie mondiale (56%) et la lutte contre la pauvreté dans le monde (56%). A l'inverse, une majorité (absolue ou relative) de répondants considèrent que l'action des Etats-Unis a un effet négatif dans ces domaines.<sup>34</sup>

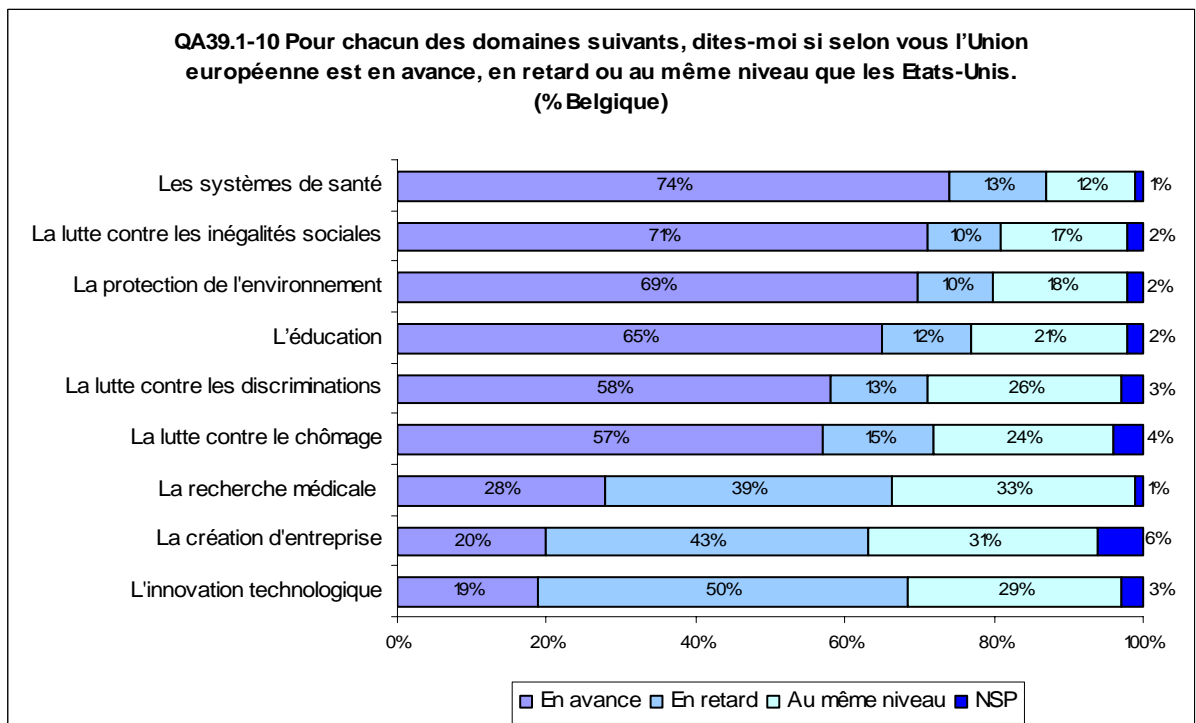


Depuis un an, le soutien des Belges vis-à-vis de l'action de l'Union européenne sur la scène internationale s'est renforcé (entre +1 et 10 points).

<sup>34</sup> QA29a. A vos yeux, les Etats-Unis jouent-ils plutôt un rôle positif, plutôt un rôle négatif ou ni l'un ni l'autre en ce qui concerne ... ? 1. La paix dans le monde ; 2. La lutte contre le terrorisme ; 3. La croissance de l'économie mondiale ; 4. La lutte contre la pauvreté dans le monde ; 5. La protection de l'environnement  
QA29b. Et à vos yeux, l'Union européenne joue-t-elle plutôt un rôle positif, plutôt un rôle négatif ou ni l'un ni l'autre en ce qui concerne ... ? 1. La paix dans le monde ; 2. La lutte contre le terrorisme ; 3. La croissance de l'économie mondiale ; 4. La lutte contre la pauvreté dans le monde ; 5. La protection de l'environnement



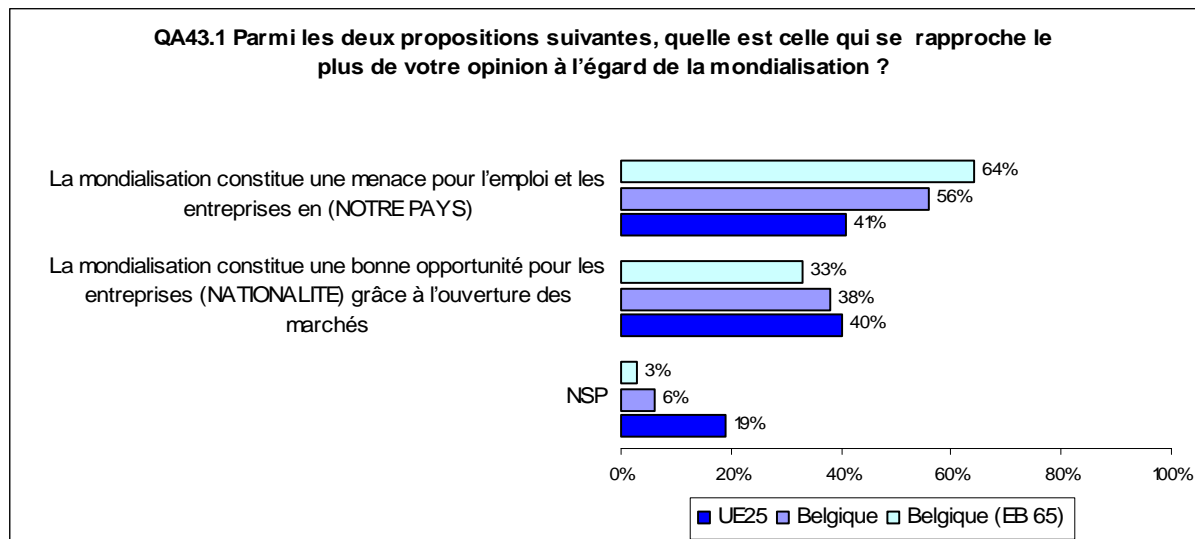
Lorsqu'ils comparent les performances des deux grandes puissances, les Belges concluent que l'Union européenne est en avance par rapport aux Etats-Unis en ce qui concerne les systèmes de santé (74%), la lutte contre les inégalités sociales (71%), la protection de l'environnement (69%), la lutte contre les discriminations (58%) ainsi que la lutte contre le chômage (57%). L'Union européenne serait par contre en retard par rapport aux Etats-Unis en matière d'innovation technologique (50%).<sup>35</sup>



<sup>35</sup> QA39. Pour chacun des domaines suivants, dites-moi si selon vous l'Union européenne est en avance, en retard ou au même niveau que les Etats-Unis. 1. La recherche scientifique ; 2. La recherche médicale ; 3. La protection de l'environnement ; 4. L'innovation technologique ; 5. Les systèmes de santé ; 6. L'éducation ; 7. La lutte contre les inégalités sociales ; 8. La lutte contre le chômage ; 9. La lutte contre les discriminations ; 10. La création d'entreprise

### 3.3. Action de l'Union européenne dans un contexte marqué par la mondialisation des échanges

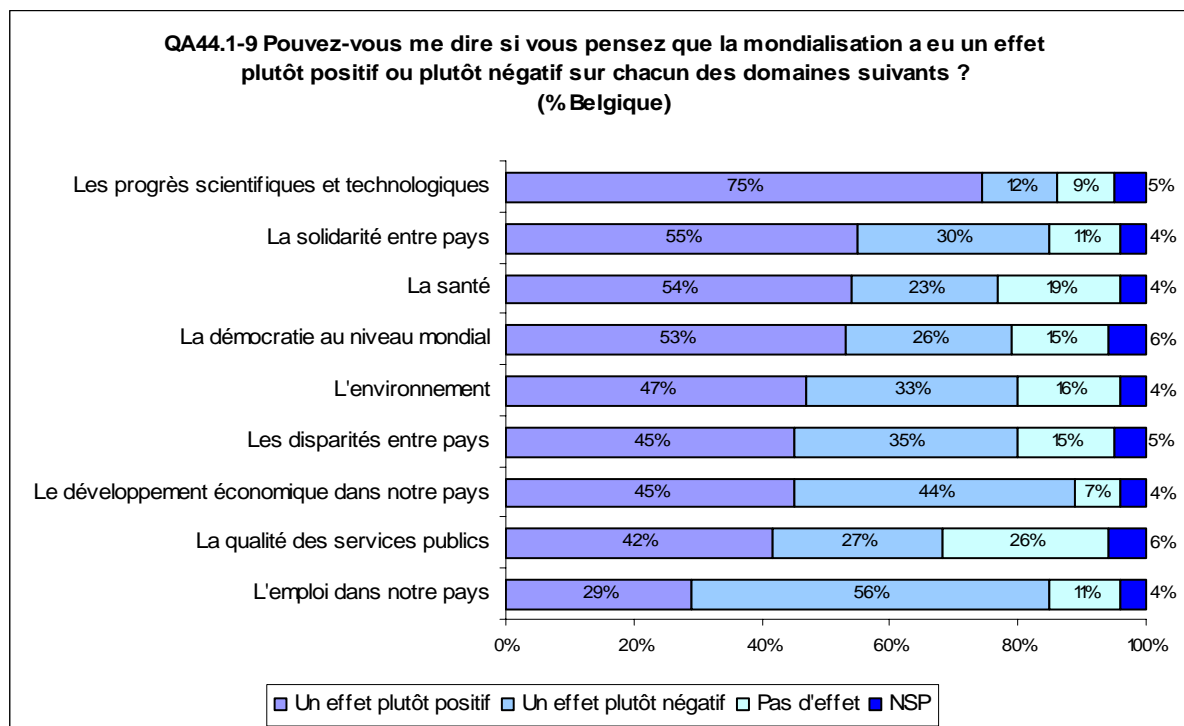
Bien qu'ils soient d'avis que la libre concurrence est la meilleure façon de garantir la prospérité (70%),<sup>36</sup> les Belges pensent la mondialisation des échanges constitue une menace pour l'emploi et les entreprises en Belgique (56%).



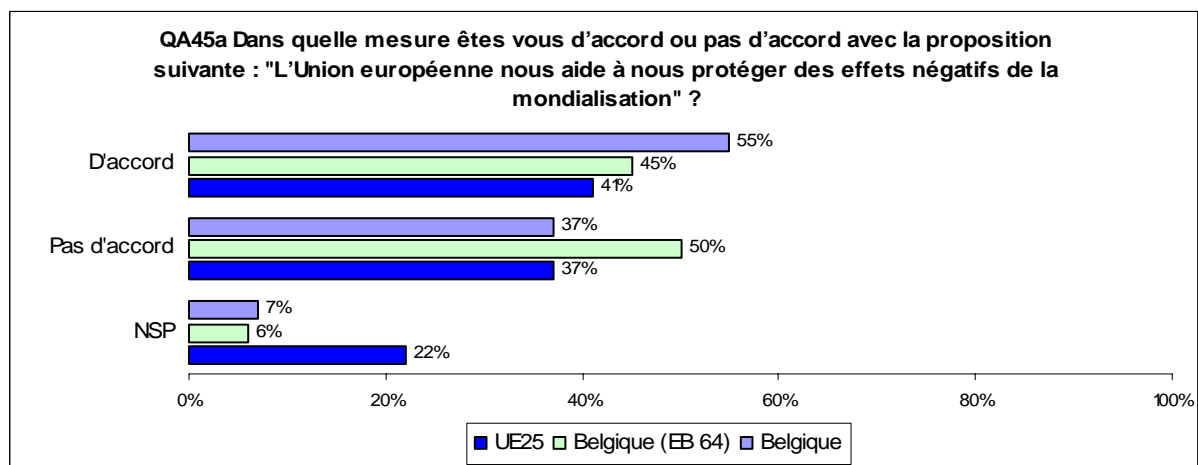
Les Belges ont des opinions plus partagées en ce qui concerne les effets de ce phénomène sur le développement économique de leur pays (45% « effet positif » et 44% « effets négatifs »). Enfin, la mondialisation influencerait de manière positive sur la recherche scientifique et technologique (75%), la solidarité entre pays (55%) et la démocratie au niveau mondial (53%).<sup>37</sup>

<sup>36</sup> QA47. Pour chacune des propositions suivantes, pourriez-vous me dire si vous êtes ... ? 8. La libre concurrence est la meilleure façon de garantir la prospérité

<sup>37</sup> QA43. Parmi les deux propositions suivantes, quelle est celle qui se rapproche le plus de votre opinion à l'égard de la mondialisation ? 1. La mondialisation constitue une bonne opportunité pour les entreprises (NATIONALITE) grâce à l'ouverture des marchés ; 2. La mondialisation constitue une menace pour l'emploi et les entreprises en (NOTRE PAYS)  
QA44. Pouvez-vous me dire si vous pensez que la mondialisation a eu un effet plutôt positif ou plutôt négatif sur chacun des domaines suivants. 1. Le développement économique dans notre pays ; 2. La solidarité entre pays ; 3. Les progrès scientifiques et technologiques ; 4. La démocratie au niveau mondial ; 5. La qualité des services publics ; 6. Les disparités entre pays ; 7. L'emploi dans notre pays ; 8. L'environnement ; 9. La santé



A l'automne 2006, les Belges sont convaincus que l'Union européenne les protège des effets négatifs de la mondialisation (55%). Depuis un an, l'opinion des Belges à ce sujet a donc considérablement évolué : 50% estimaient alors que l'Union européenne n'était pas apte à les protéger de ces effets.<sup>38</sup>

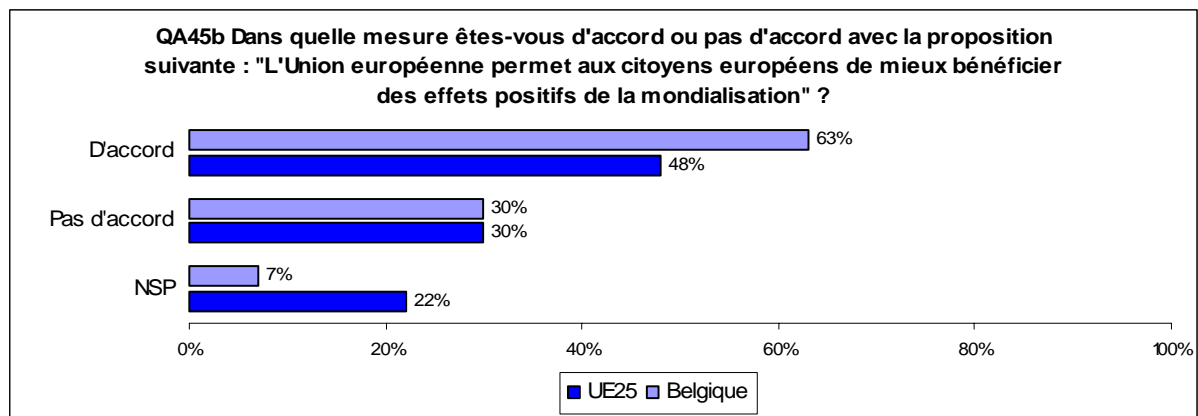


D'une manière générale, l'Union européenne permettrait aux citoyens européens de mieux bénéficier des effets positifs de la mondialisation (63%).<sup>39</sup> La mise en place du marché unique, notamment, aurait contribué à améliorer la compétitivité internationale des entreprises belges (40%).<sup>40</sup>

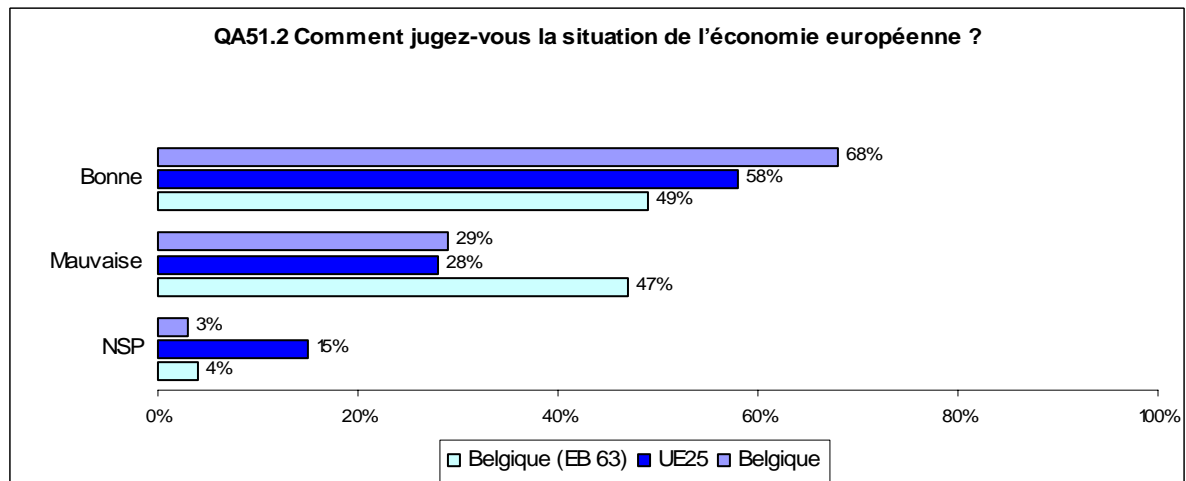
<sup>38</sup> QA45a Dans quelle mesure êtes vous d'accord ou pas d'accord avec la proposition suivante : L'Union européenne nous aide à nous protéger des effets négatifs de la mondialisation. (SI 'SPLIT A')

<sup>39</sup> QA45b Dans quelle mesure êtes-vous d'accord ou pas d'accord avec la proposition suivante : L'Union européenne permet aux citoyens européens de mieux bénéficier des effets positifs de la mondialisation. (SI 'SPLIT B')

<sup>40</sup> QA41.1 Par rapport à il y a 10 ans, pensez-vous qu'à cause du marché unique, la compétitivité internationale des entreprises (NATIONALITE) soit maintenant meilleure, pire ou la même ?



Les Belges tendent à penser que la situation de l'économie européenne évolue de manière favorable, particulièrement de puis an et demi (68%, soit +19 points).<sup>41</sup>



Afin d'augmenter la performance de l'économie européenne dans son ensemble, une majorité de Belges suggèrent d'améliorer la formation professionnelle et l'éducation (65%) et de faciliter la création d'entreprises (50%). Ils proposent également de soutenir davantage la recherche et l'innovation (48%), de veiller à une utilisation plus efficace de l'énergie (39%) et d'investir dans les infrastructures de transports (29%). Seuls 11% suggèrent d'augmenter la durée légale du travail.<sup>42</sup>

<sup>41</sup> QA51.2 Comment jugez-vous la situation de l'économie européenne ?

<sup>42</sup> QA46 Parmi les propositions suivantes, quelles sont celles qui seraient votre priorité pour améliorer la performance de l'économie européenne ?

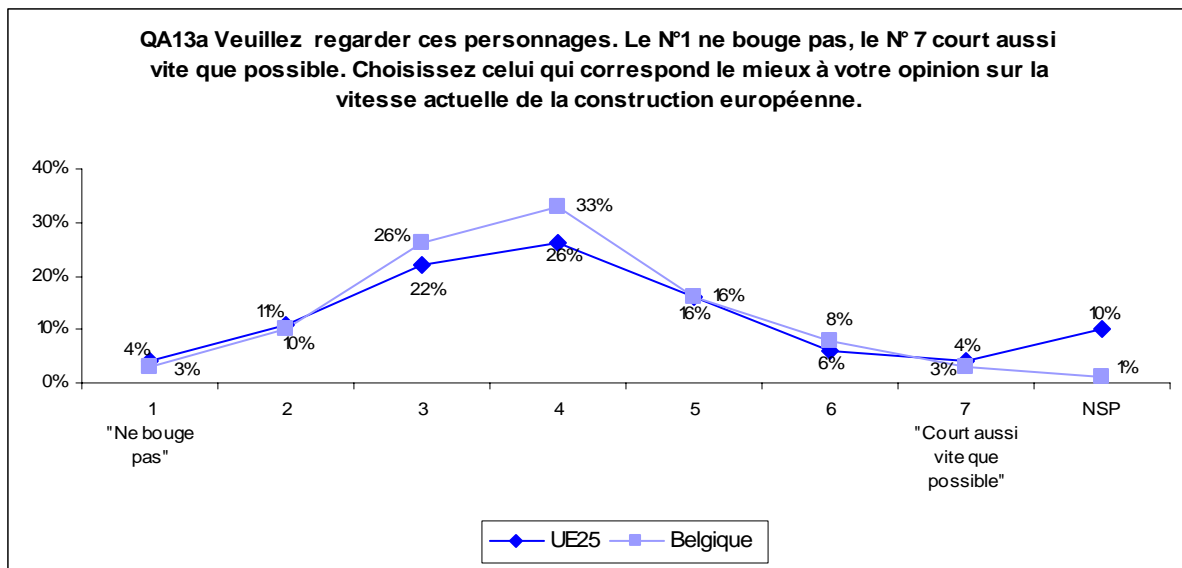


### CHAPITRE III. REGARD SUR LE PROCESSUS D'INTÉGRATION EUROPÉENNE ET DÉFINITION DE PRIORITÉS

#### 1. Evolution vers une union politique européenne

##### 1.1. Rythme de la construction européenne

A l'automne 2006, les Belges situent la vitesse de la construction européenne en moyenne à 3,8, sur une échelle de 1 à 7. Les Bruxellois situent cette vitesse à 4,1, les Flamands à 3,9 et les Wallons à 3,7.<sup>43</sup>

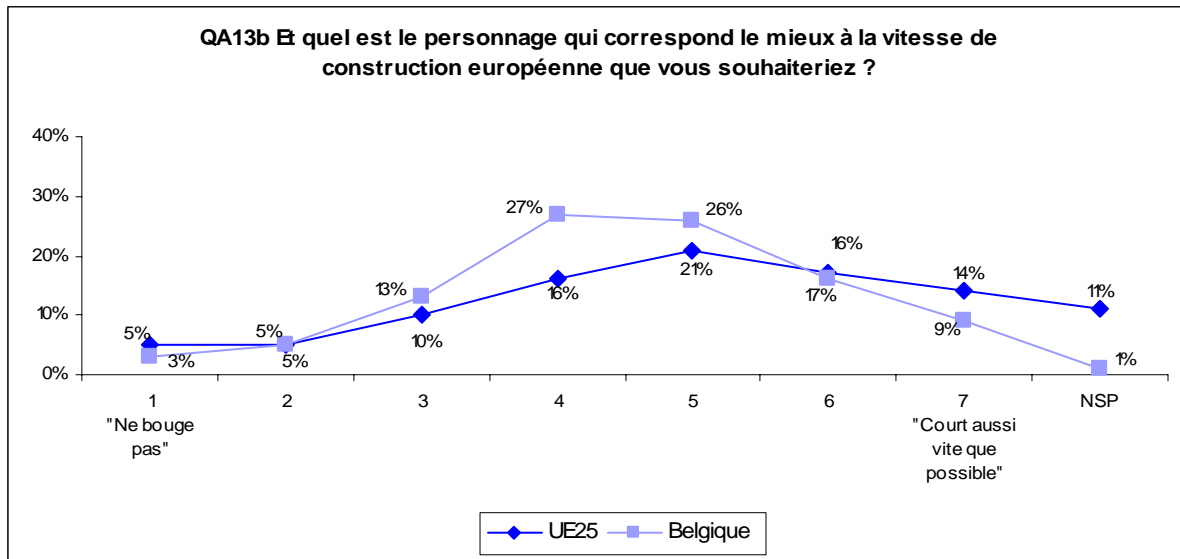


Idéalement, les Belges souhaiteraient que la construction européenne adopte une vitesse de 4,6 c'est-à-dire une vitesse supérieure à celle qu'ils considèrent être la vitesse actuelle de la construction européenne. Au niveau régional, les estimations fournies sont les suivantes : 4,8 en Wallonie, 4,7 à Bruxelles et 4,4 en Flandre.<sup>44</sup>

<sup>43</sup> QA13a A votre avis, quelle est la vitesse actuelle de la construction européenne ? Veuillez regarder ces personnages. Le N°1 ne bouge pas, le N°7 court aussi vite que possible. Choisissez celui qui correspond le mieux à votre opinion sur la vitesse actuelle de la construction européenne.

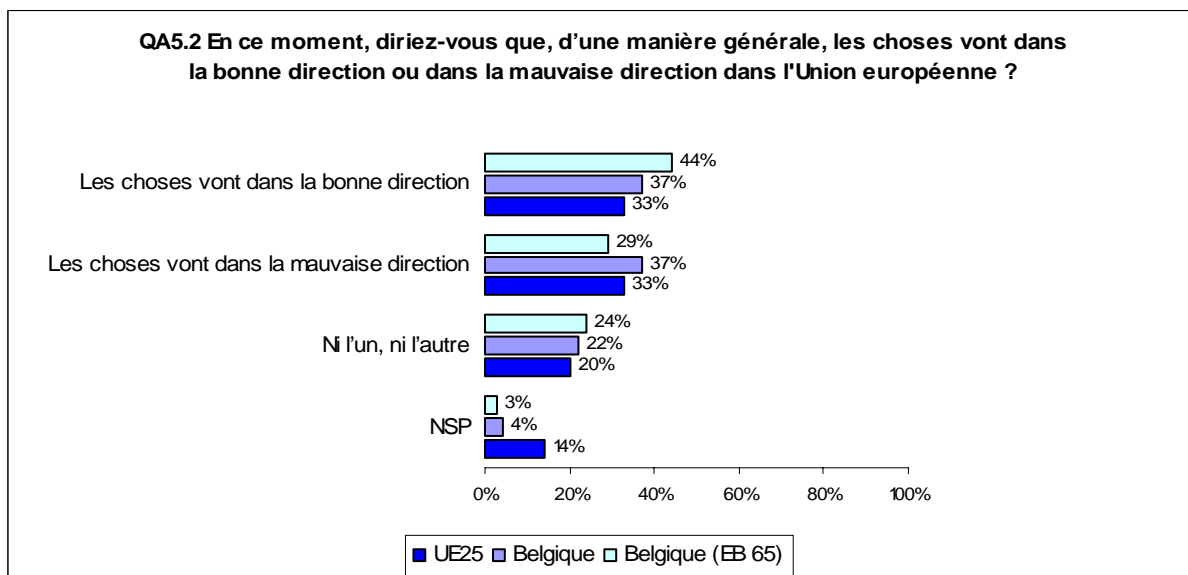
<sup>44</sup> QA13b Et quel est le personnage qui correspond le mieux à la vitesse de construction européenne que vous souhaiteriez ?





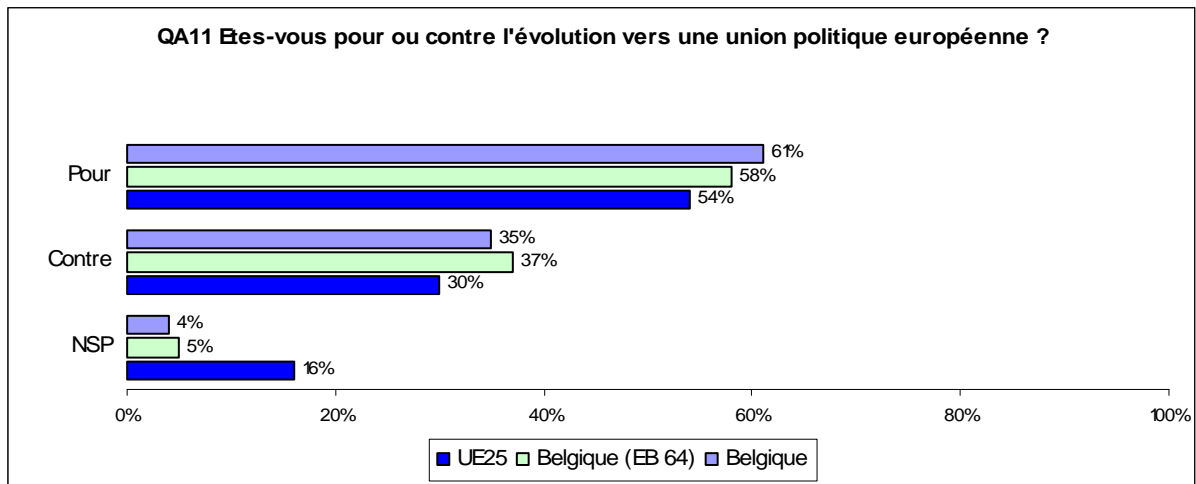
### 1.2. Direction suivie par le processus d'intégration européenne

Les Belges sont d'avis que la construction européenne devrait progresser plus rapidement qu'elle ne le fait à présent. Néanmoins, ils éprouvent des difficultés à déterminer si « les choses vont dans la bonne direction » (37%) ou plutôt « dans la mauvaise direction » (37%). Au niveau régional, les Bruxellois apparaissent davantage enclins à juger que « les choses vont dans la bonne direction » (47%) que les Wallons (36%) et les Flamands (37%). D'un point de vue sociodémographique, les 15-24 ans portent un regard plus positif sur l'évolution de la construction européenne (55%) que leurs aînés. Ces derniers tendent en effet plutôt à formuler des prévisions négatives (entre 40 et 41%).

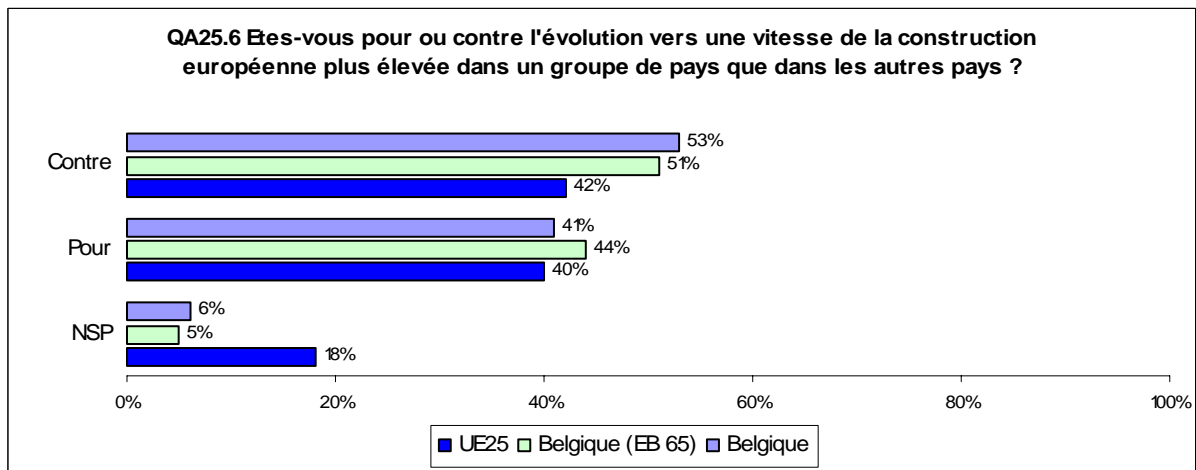


D'une manière générale, les Belges sont en faveur d'une évolution vers une union politique européenne (61%). Ils soutiennent davantage une telle évolution que leurs concitoyens européens

(54%). Au niveau régional, les Bruxellois (73%) font preuve d'un soutien particulièrement important à cet égard.<sup>45</sup>



Cependant, les Belges s'opposent à ce qu'un groupe de pays adoptent une vitesse de construction européenne plus élevée (53%). Au niveau de l'Union européenne, les opinions à ce sujet sont plus partagées : 42% des citoyens européens refusent une Europe à double vitesse et 40% s'y montrent favorables.<sup>46</sup>



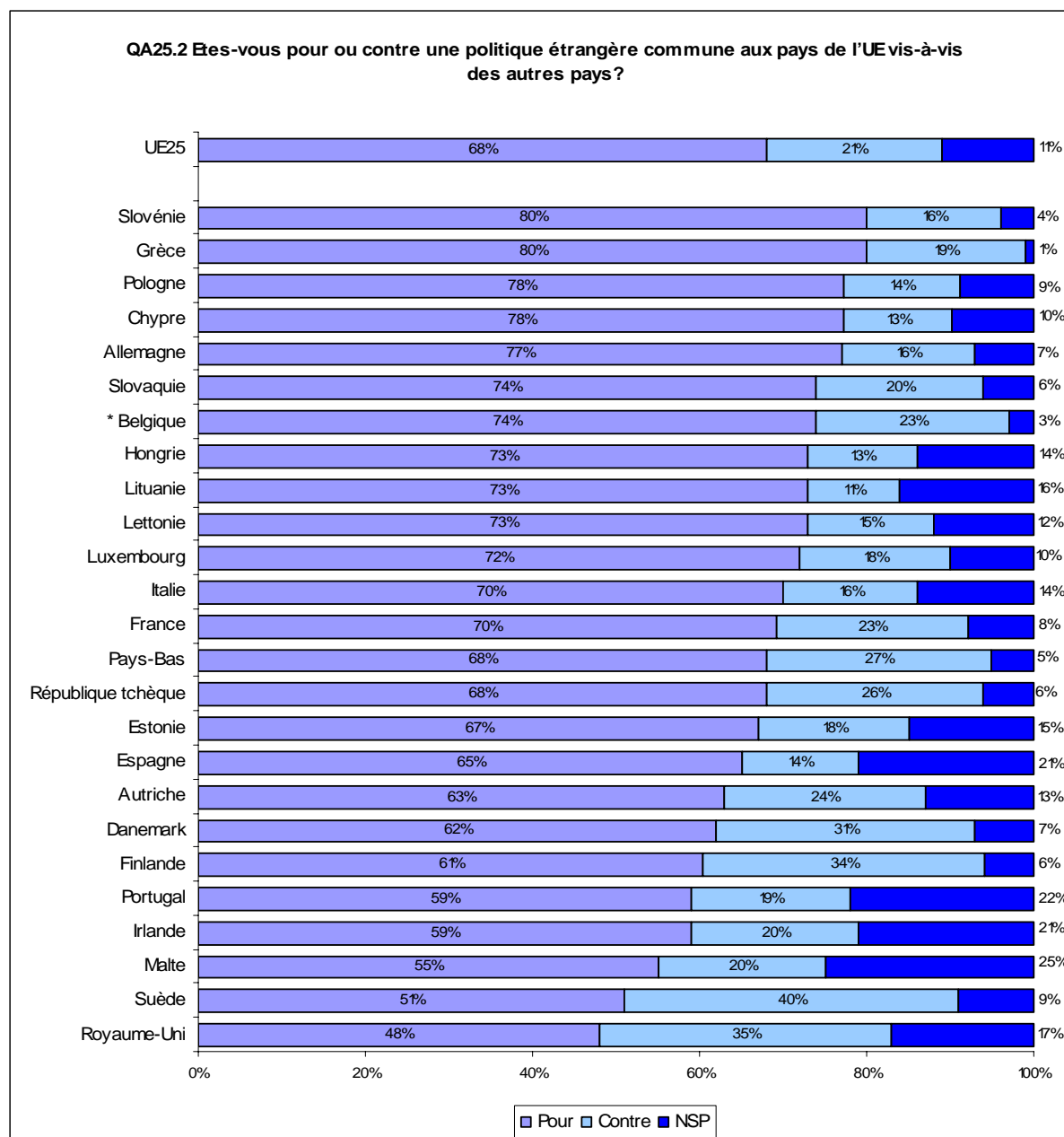
<sup>45</sup> QA11 Êtes-vous pour ou contre l'évolution vers une union politique européenne ?

<sup>46</sup> QA25. Quelle est votre opinion sur chacune des propositions suivantes ? Veuillez me dire, pour chaque proposition, si vous êtes pour ou si vous êtes contre. 6. Une vitesse de la construction européenne plus élevée dans un groupe de pays que dans les autres pays

## 2. Politique étrangère et politique de sécurité et de défense communes

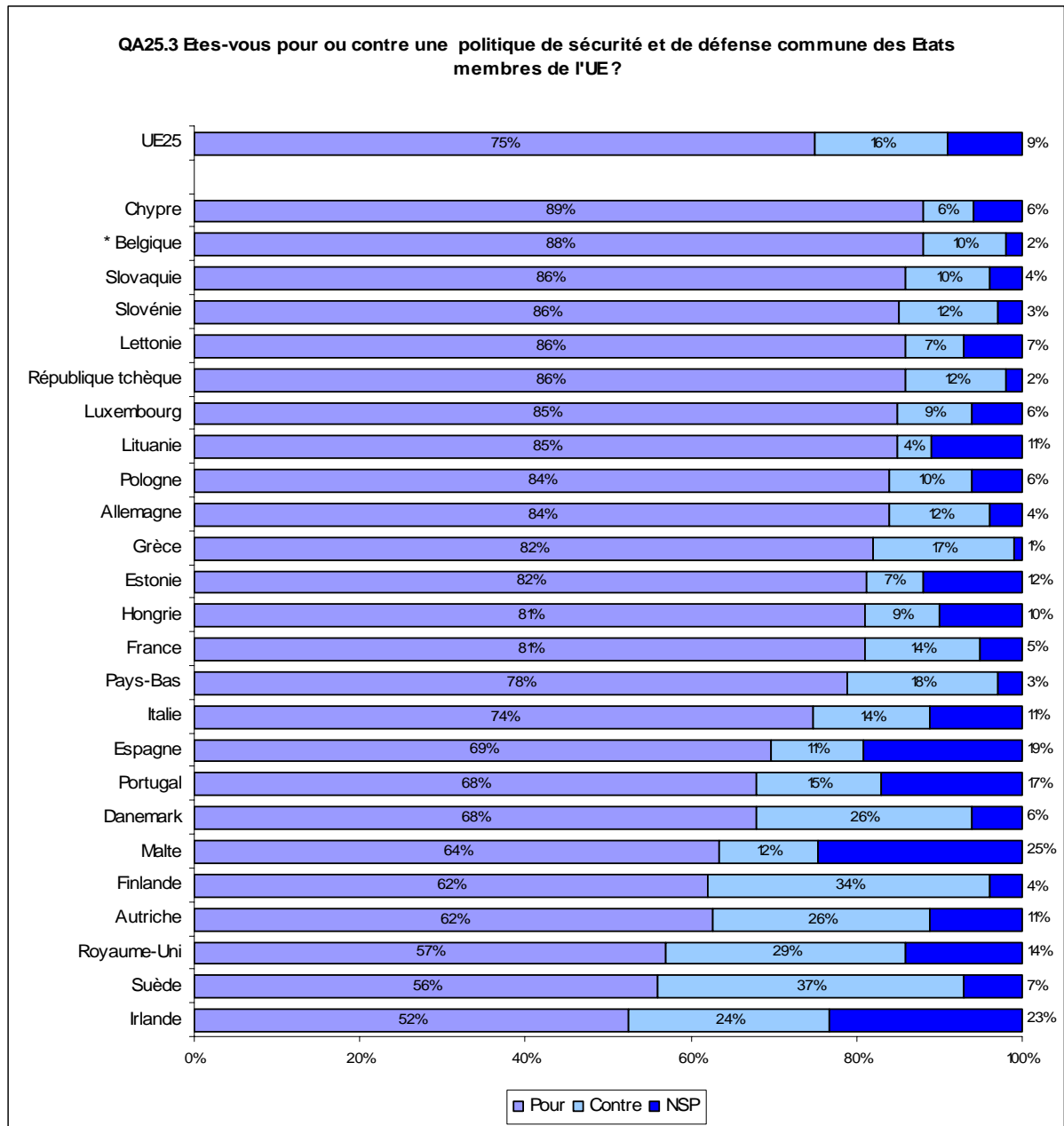
### 2.1. Soutien au développement de politiques communes

Avec 74% de réponses favorables, les Belges se situent en septième position parmi les citoyens de l'Union européenne qui soutiennent le plus fortement le développement d'une politique étrangère commune.<sup>47</sup>



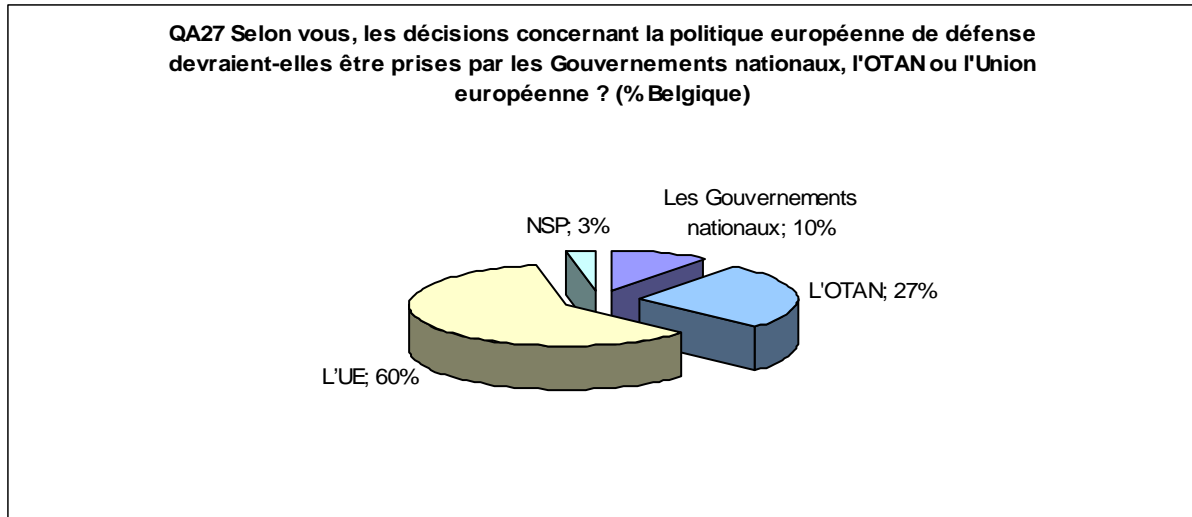
<sup>47</sup> QA25.2 Quelle est votre opinion sur chacune des propositions suivantes ? Veuillez me dire, pour chaque proposition, si vous êtes pour ou si vous êtes contre. Une politique étrangère commune aux pays de l'UE vis-à-vis des autres pays

Les Belges se montrent également favorables au développement d'une politique de sécurité et de défense commune des Etats membres de l'Union européenne (88%).

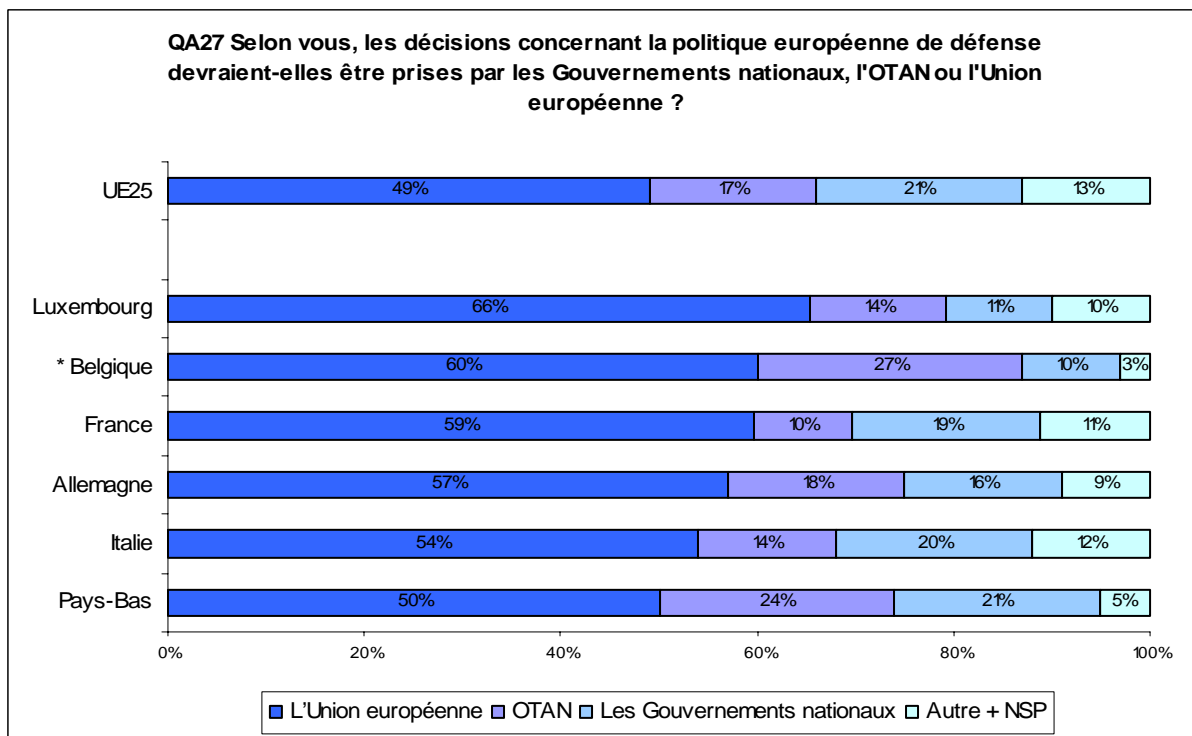


## 2.2. Entité en charge de la prise de décision en matière de défense

En matière de défense, les Belges considèrent que les décisions devraient être prises par l'Union européenne (60%), plutôt que par l'OTAN (27%) ou les Gouvernements nationaux (10%).



On notera ici que les six pays fondateurs soutiennent une prise de décisions communautaire en ce qui concerne la politique européenne de défense.<sup>48</sup>



<sup>48</sup> QA27 Selon vous, les décisions concernant la politique européenne de défense devraient-elles être prises par les Gouvernements nationaux, l'OTAN ou l'Union européenne ?

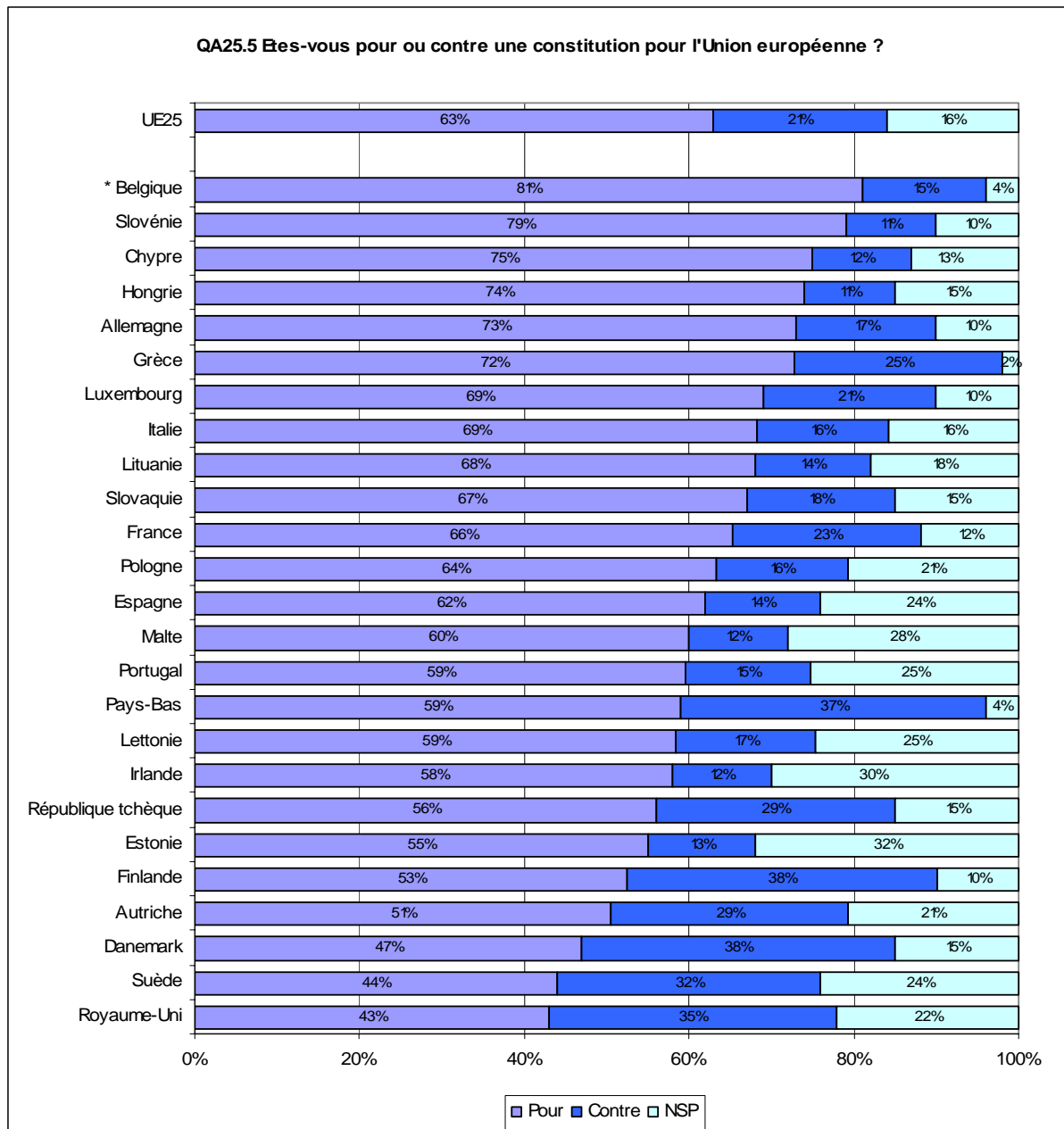
### **3. Une Constitution pour l'Europe ?**

#### **3.1. Nécessité d'une Constitution européenne**

Un an et demi après le « non » des référendums français et néerlandais et près d'un an après la ratification parlementaire du traité constitutionnel en Belgique, l'Eurobaromètre Standard revient avec les Belges sur le concept d'une « constitution pour l'Union européenne » comme possible vecteur d'approfondissement de l'intégration européenne. Avec 81% de réponses en faveur d'un tel acte, la Belgique présente le taux de réponses favorables à une constitution pour l'Union européenne le plus important de l'Union européenne.<sup>49</sup>

---

<sup>49</sup> QA25. Quelle est votre opinion sur chacune des propositions suivantes ? Veuillez me dire, pour chaque proposition, si vous êtes pour ou si vous êtes contre. 5. Une constitution pour l'UE



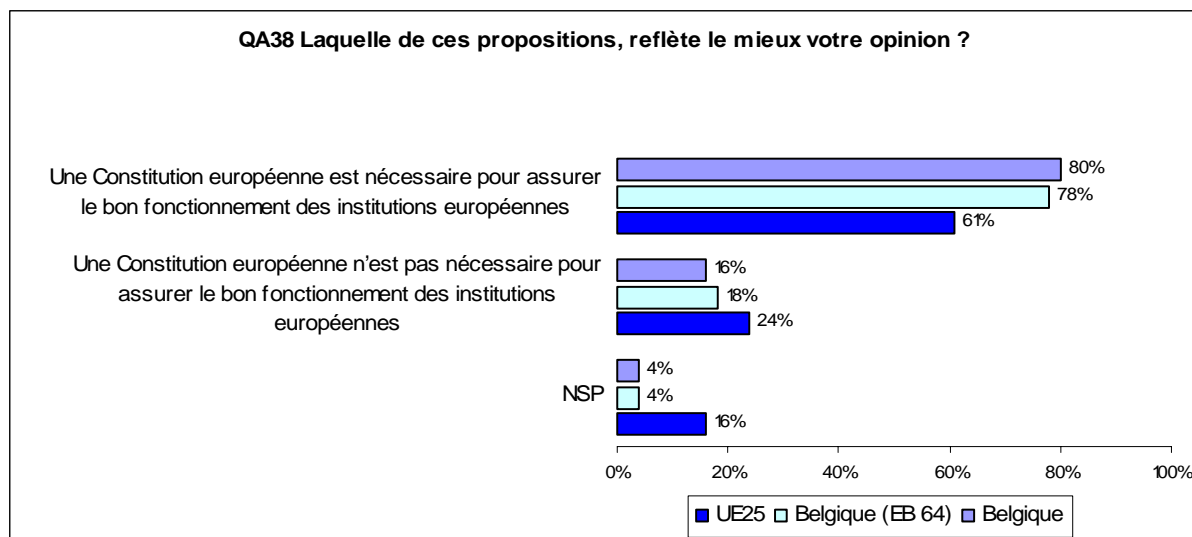
Les Belges estiment qu'une Constitution européenne est nécessaire pour assurer le bon fonctionnement des institutions européennes (80%)<sup>50</sup> et représente donc un « élément utile pour le futur de l'Europe » (39%).<sup>51</sup>

<sup>50</sup> QA38 Laquelle de ces propositions, reflète le mieux votre opinion ?

Une Constitution européenne est nécessaire pour assurer le bon fonctionnement des institutions européennes

Une Constitution européenne n'est pas nécessaire pour assurer le bon fonctionnement des institutions européennes

<sup>51</sup> QA50 Parmi les éléments suivants, quels seraient selon vous les deux plus utiles pour le futur de l'Europe ? Une Constitution commune



On soulignera finalement que seuls 5% des Belges estiment que réformer les institutions de l'Union européenne et leur fonctionnement devrait être une priorité pour l'Union européenne.<sup>52</sup>

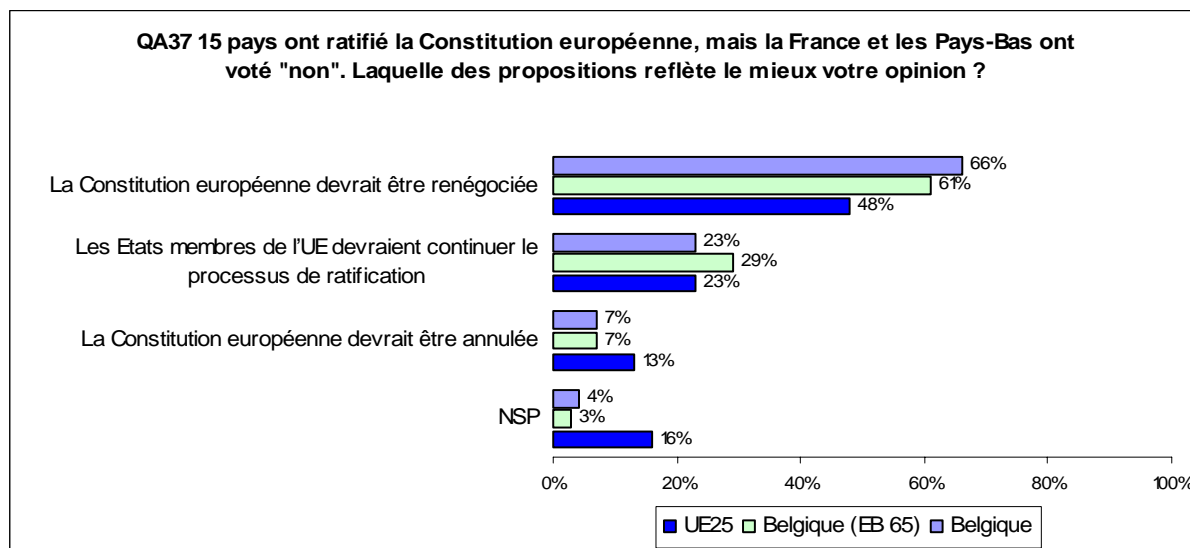
### 3.2. Avenir du traité constitutionnel après le « non » des référendums français et néerlandais

Après les résultats négatifs des référendums français et néerlandais, 66% des Belges sont d'avis que la Constitution européenne devrait être renégociée. Une minorité d'entre eux suggèrent de poursuivre le processus de ratification (23%). Seuls 7% des citoyens belges sont d'avis que la Constitution européenne devrait être annulée. Au sein des régions, les Wallons (71%) sont plus nombreux à pencher pour une renégociation de la Constitution que leurs compatriotes flamands (65%) et bruxellois (60%).<sup>53</sup>

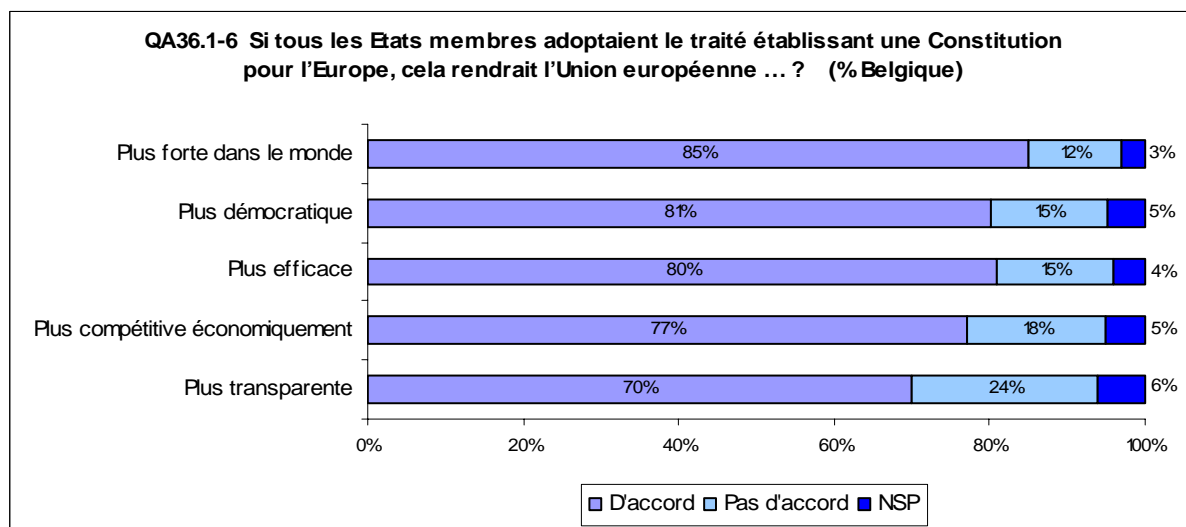
<sup>52</sup> QA26 Parmi la liste d'actions suivante, pourriez-vous me dire quelles devraient être, pour vous, les trois actions que l'Union européenne devrait poursuivre en priorité. Réformer les institutions de l'UE et leur fonctionnement

<sup>53</sup> QA37 15 pays ont ratifié la Constitution européenne, mais la France et les Pays-Bas ont voté "non". Laquelle des propositions reflète le mieux votre opinion ? Les Etats membres de l'UE devraient continuer le processus de ratification ; La Constitution européenne devrait être renégociée ; La Constitution européenne devrait être annulée





Bien que seulement 23% des Belges estiment que les Etats membres devraient poursuivre le processus de ratification, une majorité d'entre eux pensent que si tous les Etats membres adoptaient le traité établissant une Constitution pour l'Europe, cela rendrait l'Union européenne plus forte dans le monde (85%) et plus compétitive (77%). Son fonctionnement serait alors plus démocratique (81%), plus efficace (80%) et plus transparente (70%).<sup>54</sup>

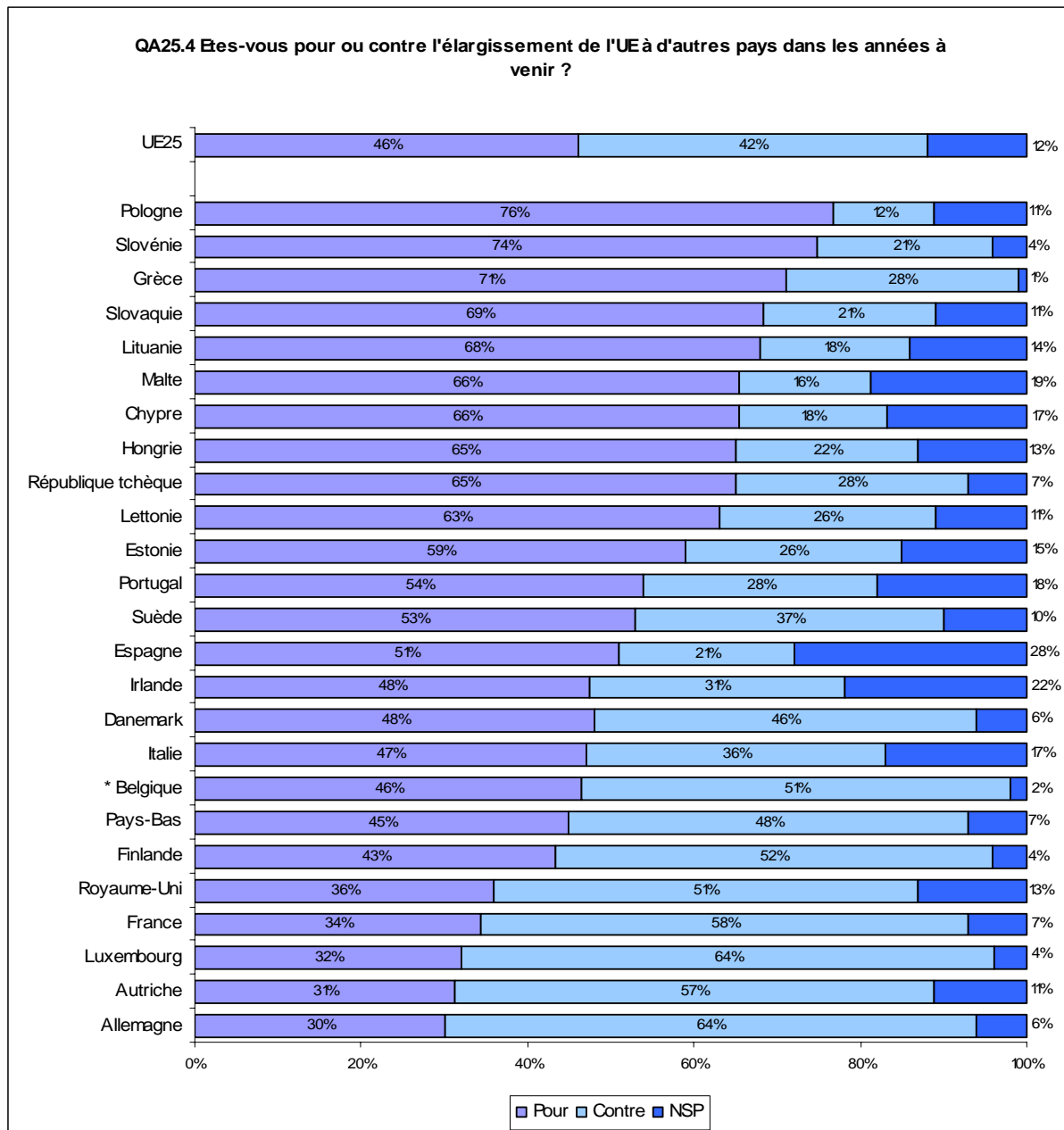


<sup>54</sup> QA36. Pour chacune des propositions suivantes, dites-moi si vous êtes tout à fait d'accord, plutôt d'accord, plutôt pas d'accord ou pas du tout d'accord. Si tous les Etats membres adoptaient le traité établissant une Constitution pour l'Europe, cela rendrait l'Union européenne ... ? 1. Plus démocratique ; 2. Plus efficace ; 3. Plus transparente ; 4. Plus forte dans le monde ; 5. Plus compétitive économiquement ; 6. Plus sociale

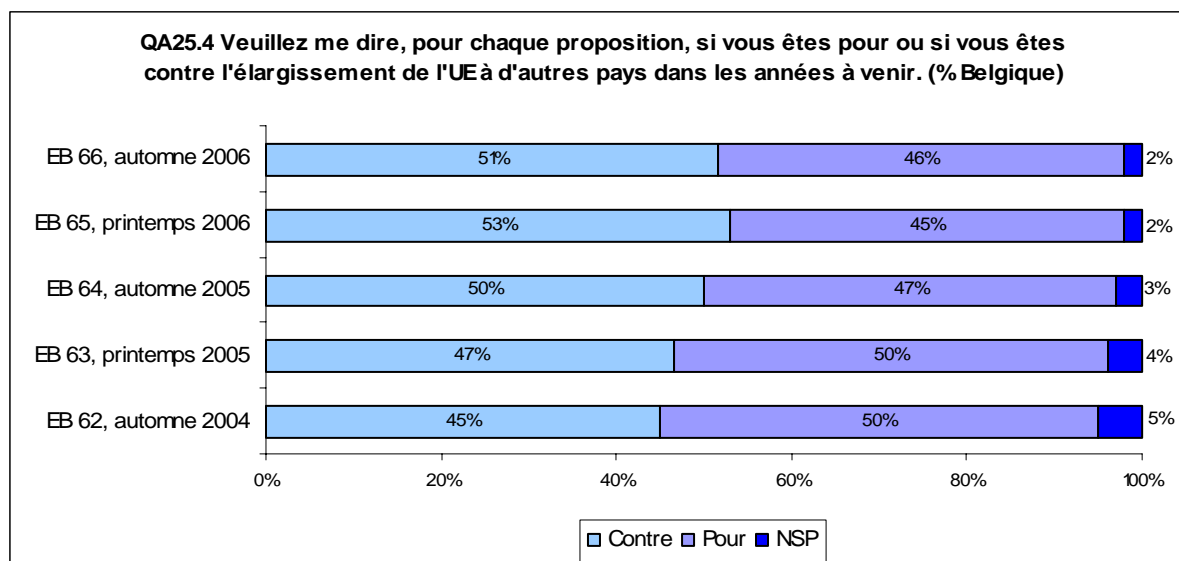
#### 4. L'élargissement

##### 4.1. Réactions suscitées par la perspective d'une nouvelle vague d'adhésions

Alors que l'Union européenne s'apprête à accueillir deux nouveaux Etats membres, le 1er janvier 2007, 51% des Belges expriment leur opposition à un nouvel élargissement. Ce pourcentage place la Belgique parmi les sept pays les plus fortement opposés à un nouvel élargissement de l'Union européenne, à savoir : l'Allemagne (64%), le Luxembourg (64%), la France (58%), l'Autriche (57%), la Finlande (52%) et le Royaume-Uni (51%).

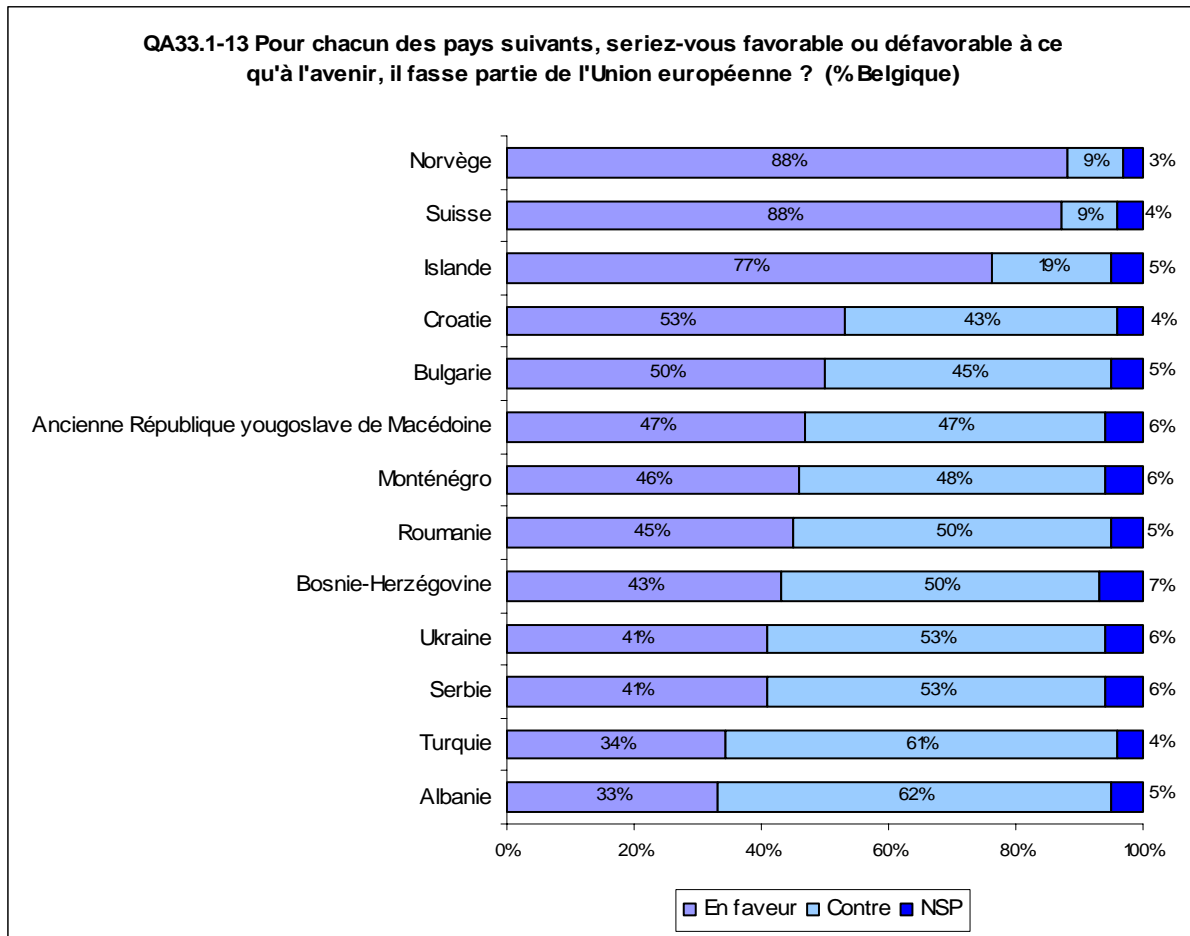


Si l'on examine les résultats obtenus lors des vagues précédentes de l'Eurobaromètre, on constate que, depuis l'automne 2004, un nombre croissant de Belges s'opposent à un nouvel élargissement de l'Union européenne.

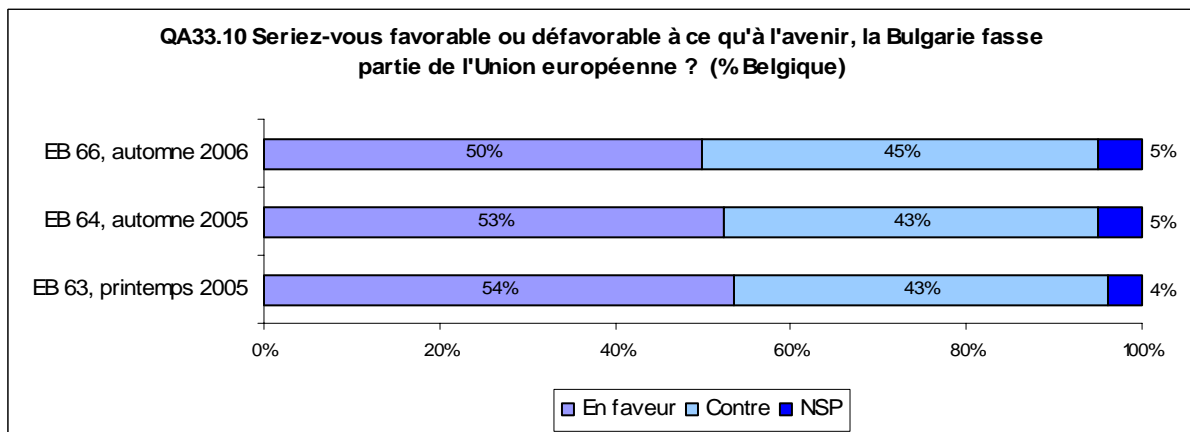


#### 4.2. Position à l'égard des pays adhérents et candidats

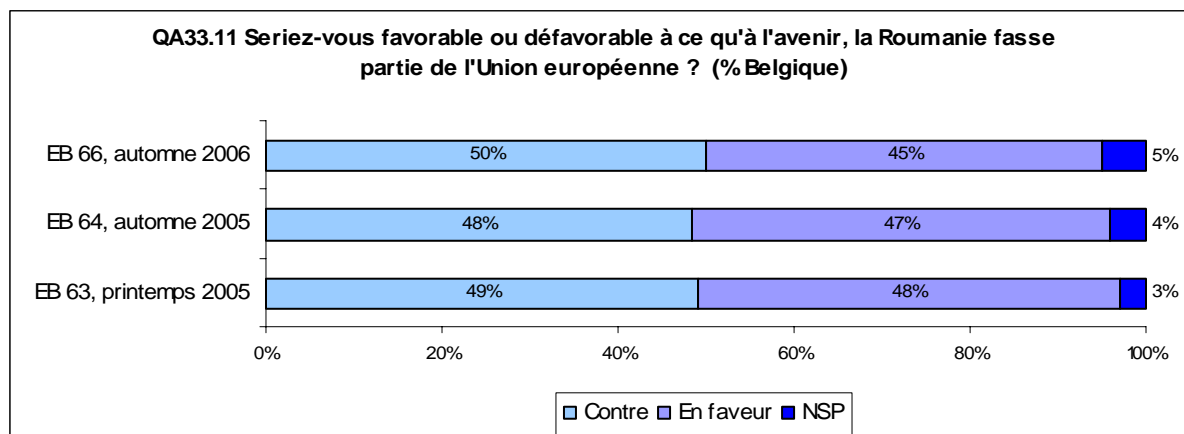
Lorsqu'on leur demande d'envisager, au cas par cas, l'adhésion éventuelle d'une série de pays, les Belges se montrent favorables à l'adhésion de la Norvège (88%), la Suisse (88%), l'Islande (77%), la Croatie (53%) et la Bulgarie (50%). Les Belges ont une attitude plus partagée en ce qui concerne l'Ancienne République yougoslave de Macédoine (47% « pour » et 47% « contre ») et le Monténégro (46% « pour » et 48% « contre »). Enfin, ils s'opposent à ce que l'Albanie (62%), la Turquie (61%), la Serbie (53%), l'Ukraine (53%), la Bosnie-Herzégovine (50%) et la Roumanie (50%) fassent à l'avenir partie de l'Union européenne.



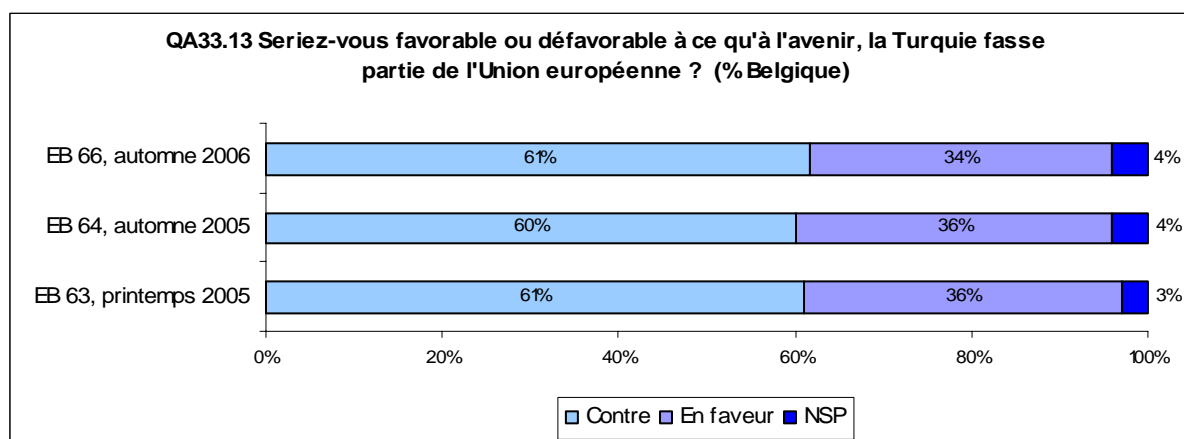
Le soutien des Belges à l'égard de l'adhésion de la Bulgarie (50%) apparaît supérieur à la moyenne européenne (46%), mais est en recul depuis le printemps 2005 (-4 points).



Au cours de l'année écoulée, l'opposition des Belges à l'égard de l'adhésion de la Roumanie s'est renforcée : un répondant sur deux déclare à présent ne pas souhaiter que la Roumanie rejoigne l'Union européenne (50%).



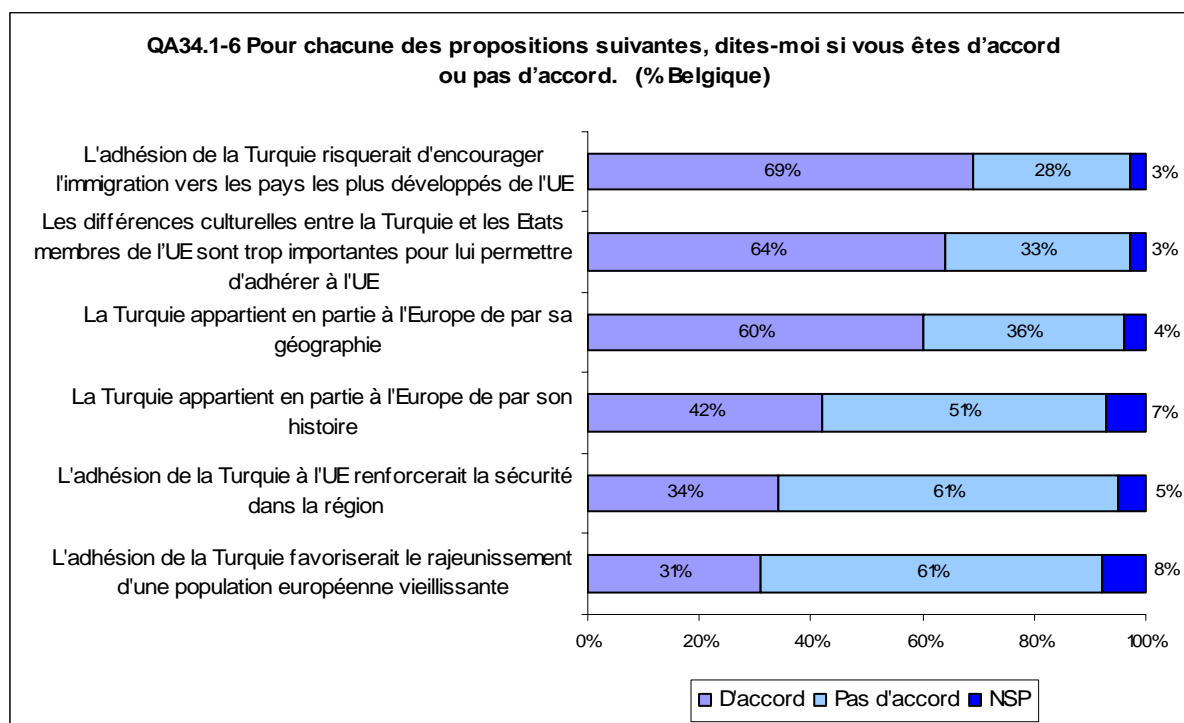
Enfin, les Belges maintiennent leur position vis-à-vis de l'adhésion de la Turquie, avec laquelle des négociations d'adhésion ont débuté le 3 octobre 2005 : 3 Belges sur 5 se disent défavorables à l'entrée de ce pays dans l'Union européenne.



Les Belges sont davantage disposés à envisager une entrée de la Turquie dans l'Union européenne lorsque celle-ci est présentée comme une éventualité lointaine. Ils insistent néanmoins sur le fait que la Turquie devra respecter les droits de l'homme (94%) et améliorer son niveau économique (88%) avant de pouvoir prétendre au statut d'Etat membre.<sup>55</sup> Actuellement, ils craignent qu'une adhésion de la Turquie n'encourage l'immigration vers les pays les plus développés de l'Union européenne (69%). Ils soulignent également que les différences culturelles entre la Turquie et les Etats membres de l'Union européenne sont importantes et ne lui permettraient pas d'adhérer à l'Union européenne (64%). Enfin, les Belges rejettent les arguments selon lesquels l'adhésion de la Turquie pourrait renforcer la sécurité dans la région (61%) ou favoriser le rajeunissement d'une population européenne vieillissante (61%).<sup>56</sup>

<sup>55</sup> QA34. Pour chacune des propositions suivantes, dites-moi si vous êtes tout à fait d'accord, plutôt d'accord, plutôt pas d'accord ou pas du tout d'accord. 7. Pour pouvoir adhérer à l'UE dans une dizaine d'années, la Turquie devra respecter systématiquement les droits de l'homme ; 8. Pour pouvoir adhérer à l'UE dans une dizaine d'années, la Turquie devra avoir amélioré significativement son niveau économique

<sup>56</sup> QA34. Pour chacune des propositions suivantes, dites-moi si vous êtes tout à fait d'accord, plutôt d'accord, plutôt pas d'accord ou pas du tout d'accord. 1. La Turquie appartient en partie à l'Europe de par sa géographie ; 2. La Turquie appartient



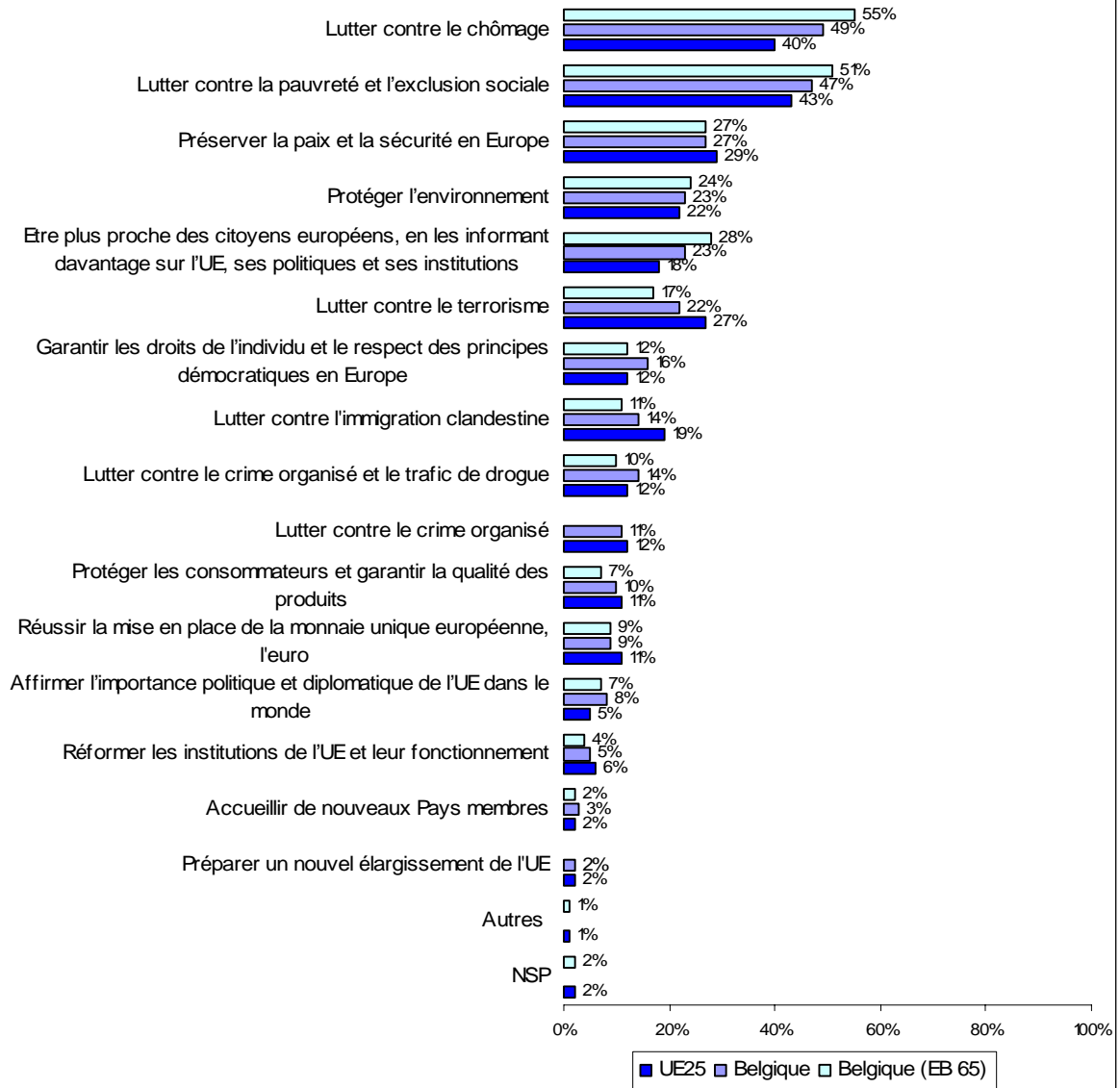
## 5. Futures priorités

En conclusion de l'enquête, les citoyens belges identifient les domaines dans lesquels l'Union européenne devrait concentrer son action future. Les principaux domaines mentionnés sont la lutte contre le chômage (49%), la pauvreté et l'exclusion sociale (47%), le maintien de la paix et la sécurité en Europe (27%), la protection de l'environnement (23%), une amélioration de l'information fournie sur l'Union européenne (23%) et la lutte contre le terrorisme (22%). Réformer les institutions européennes et leur fonctionnement ou accueillir de nouveaux pays membres ne sont pas des priorités pour l'Union européenne d'après les Belges (seulement 5 et 3% de citations, respectivement).<sup>57</sup>

en partie à l'Europe de par son histoire ; 3. L'adhésion de la Turquie à l'UE renforcerait la sécurité dans la région ; 4. Les différences culturelles entre la Turquie et les Etats membres de l'UE sont trop importantes pour lui permettre d'adhérer à l'UE ; 5. L'adhésion de la Turquie favoriserait le rajeunissement d'une population européenne vieillissante ; 6. L'adhésion de la Turquie risquerait d'encourager l'immigration vers les pays les plus développés de l'UE

<sup>57</sup> QA26 Parmi la liste d'actions suivante, pourriez-vous me dire quelles devraient être, pour vous, les trois actions que l'Union européenne devrait poursuivre en priorité.

**QA26 Parmi la liste d'actions suivante, pourriez-vous me dire quelles devraient être, pour vous, les trois actions que l'Union européenne devrait poursuivre en priorité.**



## ANNEXES

### 1. Spécifications techniques

Entre le 6 septembre et le 10 octobre 2006, TNS Opinion & Social, un consortium créé entre Taylor Nelson Sofres et EOS Gallup Europe, a réalisé la vague 66.1 de l'EUROBAROMETRE à la demande de la COMMISSION EUROPEENNE, Direction Générale de la Communication, unité « Analyse de l'opinion publique et des médias ».

L'EUROBAROMETRE 66.1 couvre la population de 15 ans et plus - ayant la nationalité d'un des Pays membres de l'Union européenne - et résidant dans un des pays Membres de l'Union européenne. L'EUROBAROMETRE 66.1 a été conduit également dans les deux pays accédants (la Bulgarie et la Roumanie) et dans les deux pays candidats (la Croatie et la Turquie), ainsi que dans la Communauté Turque Chypriote. Dans ces pays, l'étude a couvert la population nationale et les citoyens de tous les Etats membres résidant dans ces pays et ayant une maîtrise d'une des langues nationales respectives pour répondre au questionnaire. Le principe d'échantillonnage appliqué dans tous les Etats participant à cette étude est une sélection aléatoire (probabiliste) à phases multiples. Dans chaque pays, divers points de chute ont été tirés avec une probabilité proportionnelle à la taille de la population (afin de couvrir la totalité du pays) et à la densité de la population.

A cette fin, ces points de chute ont été tirés systématiquement dans chacune des "unités régionales administratives", après avoir été stratifiés par unité individuelle et par type de région. Ils représentent ainsi l'ensemble du territoire des pays participant à l'étude, selon les EUROSTAT-NUTS II (ou équivalent) et selon la distribution de la population habitant dans le pays en termes de zones métropolitaines, urbaines et rurales. Dans chacun des points de chute sélectionnés, une adresse de départ a été tirée de manière aléatoire. D'autres adresses (chaque Nième adresse) ont ensuite été sélectionnées par une procédure de "random route" à partir de l'adresse initiale. Dans chaque ménage, le répondant a été tiré aléatoirement (suivant la règle du "plus proche anniversaire"). Toutes les interviews ont été réalisées en face à face chez les répondants et dans la langue nationale appropriée. En ce qui concerne la technique de collecte de données, le système CAPI (*Computer Assisted Personal Interview*) a été utilisé dans tous les pays où cela était possible.

| ABREVIATIONS | PAYS                  | INSTITUTS                        | N° ENQUETES | DATE TERRAIN |            | POPULATION 15+ |
|--------------|-----------------------|----------------------------------|-------------|--------------|------------|----------------|
| BE           | Belgique              | TNS Dimarso                      | 1.003       | 6/09/2006    | 1/10/2006  | 8.650.994      |
| CZ           | Rép. Tchèque          | TNS Aisa                         | 1.091       | 7/10/2006    | 26/09/2006 | 8.571.710      |
| DK           | Danemark              | TNS Gallup DK                    | 1.003       | 9/09/2006    | 10/10/2006 | 4.411.580      |
| DE           | Allemagne             | TNS Infratest                    | 1.525       | 8/09/2006    | 4/10/2006  | 64.361.608     |
| EE           | Estonie               | Emor                             | 1.000       | 8/09/2006    | 2/10/2006  | 887.094        |
| EL           | Grèce                 | TNS ICAP                         | 1.000       | 6/09/2006    | 3/10/2006  | 8.693.566      |
| ES           | Espagne               | TNS Demoscopia                   | 1.003       | 6/09/2006    | 5/10/2006  | 37.024.972     |
| FR           | France                | TNS Sofres                       | 1.007       | 6/09/2006    | 30/09/2006 | 44.010.619     |
| IE           | Irlande               | TNS MRBI                         | 1.000       | 6/09/2006    | 10/10/2006 | 3.089.775      |
| IT           | Italie                | TNS Abacus                       | 1.006       | 7/09/2006    | 5/10/2006  | 48.892.559     |
| CY           | Rép. de Chypre        | Synovate                         | 503         | 6/09/2006    | 1/10/2006  | 596.752        |
| CY(tcc)      | Com. turque chypriote | KADEM                            | 500         | 7/09/2006    | 30/09/2006 | 157.101        |
| LV           | Lettonie              | TNS Latvia                       | 1.015       | 8/09/2006    | 9/10/2006  | 1.418.596      |
| LT           | Lituanie              | TNS Gallup Lithuania             | 1.000       | 6/09/2006    | 2/10/2006  | 2.803.661      |
| LU           | Luxembourg            | TNS ILReS                        | 500         | 6/09/2006    | 4/10/2006  | 374.097        |
| HU           | Hongrie               | TNS Hungary                      | 1.005       | 6/09/2006    | 25/09/2006 | 8.503.379      |
| MT           | Malte                 | MISCO                            | 500         | 7/09/2006    | 4/10/2006  | 321.114        |
| NL           | Pays-Bas              | TNS NIPO                         | 1.018       | 6/09/2006    | 5/10/2006  | 13.030.000     |
| AT           | Autriche              | Österreichisches Gallup-Institut | 1.016       | 6/09/2006    | 5/10/2006  | 6.848.736      |
| PL           | Pologne               | TNS OBOP                         | 1.000       | 9/09/2006    | 4/10/2006  | 31.967.880     |



|       |             |               |        |            |            |             |
|-------|-------------|---------------|--------|------------|------------|-------------|
| PT    | Portugal    | TNS EUROTESTE | 995    | 6/09/2006  | 2/10/2006  | 8.080.915   |
| SI    | Slovénie    | RM PLUS       | 1.031  | 6/09/2006  | 5/10/2006  | 1.720.137   |
| SK    | Slovaquie   | TNS AISA SK   | 1.023  | 13/09/2006 | 26/09/2006 | 4.316.438   |
| FI    | Finlande    | TNS Gallup Oy | 1.000  | 7/09/2006  | 4/10/2006  | 4.348.676   |
| SE    | Suède       | TNS GALLUP    | 1.013  | 7/09/2006  | 2/10/2006  | 7.486.976   |
| UK    | Royaume-Uni | TNS UK        | 1.308  | 6/09/2006  | 7/10/2006  | 47.685.578  |
| BG    | Bulgarie    | TNS BBSS      | 1.035  | 6/09/2006  | 20/09/2006 | 6.671.699   |
| RO    | Roumanie    | TNS CSOP      | 1.047  | 7/09/2006  | 29/09/2006 | 18.173.179  |
| HR    | Croatie     | Puls          | 1000   | 7/09/2006  | 27/09/2006 | 3.722.800   |
| TR    | Turquie     | TNS PIAR      | 1005   | 6/09/2006  | 4/10/2006  | 47.583.830  |
| TOTAL |             |               | 29.152 | 6/09/2006  | 10/10/2006 | 444.406.021 |

Dans chaque pays, l'échantillon a été comparé à l'univers. La description de l'univers se base sur les données de population EUROSTAT ou provenant des Instituts nationaux de Statistique. Pour tous les pays couverts par l'étude, une procédure de pondération nationale a été réalisée (utilisant des pondérations marginales et croisées), sur base de cette description de l'univers. Dans tous les pays le sexe, l'âge, les régions et la taille de l'agglomération ont été introduits dans la procédure d'itération. Pour la pondération internationale (i.e. les moyennes UE), TNS Opinion & Social recourt aux chiffres officiels de population, publiés par EUROSTAT ou les instituts nationaux de Statistique. Les chiffres complets de la population, introduits dans cette procédure de post-pondération, sont indiqués ci-dessus.

Il importe de rappeler aux lecteurs que les résultats d'un sondage sont des estimations dont l'exactitude, toutes choses égales par ailleurs, dépend de la taille de l'échantillon et du pourcentage observé. Pour des échantillons d'environ 1.000 interviews, le pourcentage réel oscille dans les intervalles de confiance suivants :

| Pourcentages observés | 10% ou 90%   | 20% ou 80%   | 30% ou 70%   | 40% ou 60%   | 50%          |
|-----------------------|--------------|--------------|--------------|--------------|--------------|
| Limites de confiance  | ± 1.9 points | ± 2.5 points | ± 2.7 points | ± 3.0 points | ± 3.1 points |

**2. Questionnaire**

|     |  |
|-----|--|
| QA1 | Quand vous êtes entre amis, diriez-vous qu'il vous arrive souvent, de temps en temps ou jamais de discuter politique ? |
|-----|--|

|                   |   |
|-------------------|---|
| Souvent           | 1 |
| De temps en temps | 2 |
| Jamais            | 3 |
| NSP               | 4 |

EB65.2 QA1

|     |   |
|-----|---|
| QA2 | Quand vous avez une opinion à laquelle vous tenez beaucoup, vous arrive-t-il de convaincre vos amis, vos collègues, vos relations d'adopter cette opinion ? Cela vous arrive-t-il ... ? |
|-----|---|

(LIRE)

|                   |   |
|-------------------|---|
| Souvent           | 1 |
| De temps en temps | 2 |
| Rarement          | 3 |
| Jamais            | 4 |
| NSP               | 5 |

EB65.2 QA2

|     |  |
|-----|--|
| QA3 | D'une façon générale, êtes-vous très satisfait(e), plutôt satisfait(e), plutôt pas satisfait(e) ou pas du tout satisfait(e) de la vie que vous menez ? |
|-----|--|

(LIRE)

|                          |   |
|--------------------------|---|
| Très satisfait(e)        | 1 |
| Plutôt satisfait(e)      | 2 |
| Plutôt pas satisfait(e)  | 3 |
| Pas du tout satisfait(e) | 4 |
| NSP                      | 5 |

EB65.2 QA3

|     |  |
|-----|--|
| QA4 | Quelles sont vos attentes pour les douze prochains mois : les douze prochains mois seront-ils meilleurs, moins bons ou sans changement, en ce qui concerne ... ? |
|-----|--|

|        |           |            |                 |     |
|--------|-----------|------------|-----------------|-----|
| (LIRE) | Meilleurs | Moins bons | Sans changement | NSP |
|--------|-----------|------------|-----------------|-----|

|   |   |   |   |   |   |
|---|---|---|---|---|---|
| 1 | Votre vie en général                    | 1 | 2 | 3 | 4 |
| 2 | La situation économique en (NOTRE PAYS) | 1 | 2 | 3 | 4 |

## Eurobaromètre Standard 66.1

|   |  |   |   |   |   |
|---|--|---|---|---|---|
| 3 | La situation financière de votre ménage  | 1 | 2 | 3 | 4 |
| 4 | La situation de l'emploi en (NOTRE PAYS) | 1 | 2 | 3 | 4 |
| 5 | Votre situation professionnelle          | 1 | 2 | 3 | 4 |

EB65.2 QA4

|     |  |
|-----|--|
| QA5 | En ce moment, diriez-vous que, d'une manière générale, les choses vont dans la bonne direction ou dans la mauvaise direction ... ? |
|-----|--|

(UNE REPONSE PAR LIGNE)

|  |        |   |  |                                |     |
|--|--------|---|--|--------------------------------|-----|
|  | (LIRE) | Les choses vont dans la bonne direction | Les choses vont dans la mauvaise direction | Ni l'un, ni l'autre (SPONTANE) | NSP |
|--|--------|---|--|--------------------------------|-----|

|   |                         |   |   |   |   |
|---|-------------------------|---|---|---|---|
| 1 | En (NOTRE PAYS)         | 1 | 2 | 3 | 4 |
| 2 | Dans l'Union européenne | 1 | 2 | 3 | 4 |

EB65.1 QA14

QA6 : NE PAS POSER ITEMS 11 et 12 en CY(tcc)

|     |  |
|-----|--|
| QA6 | Je voudrais maintenant vous poser une question à propos de la confiance que vous inspirent certaines institutions. Pour chacune des institutions suivantes, pourriez-vous me dire si vous avez plutôt confiance ou plutôt pas confiance en elle. |
|-----|--|

|  |        |                  |                      |     |
|--|--------|------------------|----------------------|-----|
|  | (LIRE) | Plutôt confiance | Plutôt pas confiance | NSP |
|--|--------|------------------|----------------------|-----|

|    |  |   |   |   |
|----|--|---|---|---|
| 1  | La presse écrite   | 1 | 2 | 3 |
| 2  | La radio   | 1 | 2 | 3 |
| 3  | La télévision  | 1 | 2 | 3 |
| 4  | Internet (N)   | 1 | 2 | 3 |
| 5  | La justice / le système judiciaire (NATIONALITE)                                     | 1 | 2 | 3 |
| 6  | La police  | 1 | 2 | 3 |
| 7  | L'armée  | 1 | 2 | 3 |
| 8  | Les institutions religieuses   | 1 | 2 | 3 |
| 9  | Les syndicats  | 1 | 2 | 3 |
| 10 | Les partis politiques  | 1 | 2 | 3 |
| 11 | Le Gouvernement (NATIONALITE)  | 1 | 2 | 3 |
| 12 | Le (PARLEMENT NATIONALITE) (UTILISER LA DENOMINATION CORRECTE POUR LA CHAMBRE BASSE) | 1 | 2 | 3 |
| 13 | L'Union européenne   | 1 | 2 | 3 |
| 14 | L'Organisation des Nations Unies   | 1 | 2 | 3 |
| 15 | Les associations de consommateurs (N)  | 1 | 2 | 3 |

EB65.2 QA10 (items 9, 11-14) - EB64.2 QA7 (items 1-3, 5-8, 10)

NE PAS POSER QA7a à QA9a en BG, RO, TR, HR et CY(tcc) - BG, RO, TR, HR et CY(tcc) ALLER EN QA7b

|      |   |
|------|---|
| QA7a | D'une façon générale, pensez-vous que le fait pour (NOTRE PAYS) de faire partie de l'Union européenne est ... ? |
|------|---|

(LIRE)

|                                 |   |
|---------------------------------|---|
| Une bonne chose                 | 1 |
| Une mauvaise chose              | 2 |
| Une chose ni bonne, ni mauvaise | 3 |
| NSP                             | 4 |

EB65.2 QA11a

|      |  |
|------|--|
| QA8a | Tout bien considéré, estimez-vous que (NOTRE PAYS) a bénéficié ou non de son appartenance à l'Union européenne ? |
|------|--|

|               |   |
|---------------|---|
| Bénéficié     | 1 |
| Pas bénéficié | 2 |
| NSP           | 3 |

EB65.2 QA12a

|      |   |
|------|---|
| QA9a | Tout le monde n'est pas d'accord sur les avantages et les inconvénients qu'il y a pour (votre pays) à faire partie de l'Union européenne. Je vais vous citer quelques domaines, et pour chacun j'aimerais que vous me disiez si le fait que (votre pays) fait partie de l'Union européenne a un effet très bon, plutôt bon, plutôt mauvais ou très mauvais? |
|------|---|

(MONTRER CARTE AVEC ECHELLE – UNE REPONSE PAR LIGNE)

|  | (LIRE) | Un effet très bon | Un effet plutôt bon | Un effet plutôt mauvais | Un effet très mauvais | NSP |
|--|--------|-------------------|---------------------|-------------------------|-----------------------|-----|
|--|--------|-------------------|---------------------|-------------------------|-----------------------|-----|

|   |                                   |   |   |   |   |   |
|---|-----------------------------------|---|---|---|---|---|
| 1 | La sécurité de notre pays         | 1 | 2 | 3 | 4 | 5 |
| 2 | Notre économie (N)                | 1 | 2 | 3 | 4 | 5 |
| 3 | Notre niveau de vie               | 1 | 2 | 3 | 4 | 5 |
| 4 | Notre agriculture                 | 1 | 2 | 3 | 4 | 5 |
| 5 | Notre influence dans le monde (N) | 1 | 2 | 3 | 4 | 5 |
| 6 | L'emploi dans notre pays (N)      | 1 | 2 | 3 | 4 | 5 |

EB64.2 QA10a TREND MODIFIE

POSER QA7b à QA9b UNIQUEMENT en BG, RO, TR, HR et CY(tcc) - LES AUTRES ALLER EN QA10

|      |  |
|------|--|
| QA7b | D'une façon générale, pensez-vous que le fait pour (NOTRE PAYS) de faire partie de l'Union européenne serait ... ? (M) |
|------|--|

(LIRE)

|                                 |   |
|---------------------------------|---|
| Une bonne chose                 | 1 |
| Une mauvaise chose              | 2 |
| Une chose ni bonne, ni mauvaise | 3 |
| NSP                             | 4 |

EB65.2 QA11b

|      |  |
|------|--|
| QA8b | Tout bien considéré, estimez-vous que (NOTRE PAYS) bénéficierait ou non de son appartenance à l'Union européenne ? |
|------|--|

|                      |   |
|----------------------|---|
| Bénéficierait        | 1 |
| Ne bénéficierait pas | 2 |
| NSP                  | 3 |

EB65.2 QA12b

|      |  |
|------|--|
| QA9b | Tout le monde n'est pas d'accord sur les avantages et les inconvénients qu'il y a pour (NOTRE PAYS) à faire partie de l'Union européenne. Je vais vous citer quelques domaines, et pour chacun j'aimerais que vous me disiez si le fait que (NOTRE PAYS) fasse partie de l'Union européenne aurait un effet très bon, plutôt bon, plutôt mauvais ou très mauvais ? |
|------|--|

(MONTRER CARTE AVEC ECHELLE – UNE REPONSE PAR LIGNE)

|  | (LIRE) | Un effet très bon | Un effet plutôt bon | Un effet plutôt mauvais | Un effet très mauvais | NSP |
|--|--------|-------------------|---------------------|-------------------------|-----------------------|-----|
|--|--------|-------------------|---------------------|-------------------------|-----------------------|-----|

|   |                                   |   |   |   |   |   |
|---|-----------------------------------|---|---|---|---|---|
| 1 | La sécurité de notre pays         | 1 | 2 | 3 | 4 | 5 |
| 2 | Notre économie (N)                | 1 | 2 | 3 | 4 | 5 |
| 3 | Notre niveau de vie               | 1 | 2 | 3 | 4 | 5 |
| 4 | Notre agriculture                 | 1 | 2 | 3 | 4 | 5 |
| 5 | Notre influence dans le monde (N) | 1 | 2 | 3 | 4 | 5 |
| 6 | L'emploi dans notre pays (N)      | 1 | 2 | 3 | 4 | 5 |

EB64.2 QA10b TREND MODIFIE

A TOUS

|      |   |
|------|---|
| QA10 | En général, l'Union européenne évoque-t-elle pour vous une image très positive, assez positive, neutre, assez négative ou très négative ? |
|------|---|

|  |
|--|
|  |
|--|

|                |   |
|----------------|---|
| Très positive  | 1 |
| Assez positive | 2 |
| Neutre         | 3 |
| Assez négative | 4 |
| Très négative  | 5 |
| NSP            | 6 |

|             |
|-------------|
| EB65.2 QA13 |
|-------------|

|      |  |
|------|--|
| QA11 | Etes-vous pour ou contre l'évolution vers une union politique européenne ? |
|------|--|

|        |   |
|--------|---|
| Pour   | 1 |
| Contre | 2 |
| NSP    | 3 |

|             |
|-------------|
| EB64.2 QA12 |
|-------------|

|      |   |
|------|---|
| QA12 | L'Union européenne vous donne-t-elle un sentiment d' / de ... ? |
|------|---|

|   |
|---|
| (MONTRER CARTE - LIRE - PLUSIEURS REPONSES POSSIBLES) |
|---|

|              |    |
|--------------|----|
| Enthousiasme | 1, |
| Espoir       | 2, |
| Confiance    | 3, |
| Indifférence | 4, |
| Inquiétude   | 5, |
| Méfiance     | 6, |
| Rejet        | 7, |
| NSP          | 8, |

|             |
|-------------|
| EB64.2 QA14 |
|-------------|

|      |  |
|------|--|
| QA13 | Etes-vous plutôt d'accord ou plutôt pas d'accord avec les affirmations suivantes ? |
|------|--|

|  |        |                 |                     |     |
|--|--------|-----------------|---------------------|-----|
|  | (LIRE) | Plutôt d'accord | Plutôt pas d'accord | NSP |
|--|--------|-----------------|---------------------|-----|

|   |   |   |   |   |
|---|---|---|---|---|
| 1 | Ma voix compte dans l'Union européenne                        | 1 | 2 | 3 |
| 2 | Je comprends le fonctionnement de l'Union européenne          | 1 | 2 | 3 |
| 3 | Je me sens très impliqué(e) dans les affaires européennes (M) | 1 | 2 | 3 |

|  |
|--|
| EB64.2 QA15 - EB64.2 QA16 TREND MODIFIE (ITEM 3) |
|--|

## Eurobaromètre Standard 66.1

|       |   |
|-------|---|
| QA14a | A votre avis, quelle est la vitesse actuelle de la construction européenne ? Veuillez regarder ces personnages. Le N°1 ne bouge pas, le N° 7 court aussi vite que possible. Choisissez celui qui correspond le mieux à votre opinion sur la vitesse actuelle de la construction européenne. |
|-------|---|

|       |   |
|-------|---|
| QA14b | Et quel est le personnage qui correspond le mieux à la vitesse de construction européenne que vous souhaiteriez ? |
|-------|---|

(MONTRER CARTE AVEC ECHELLE)

| LIRE                          | QA14a            | QA14b             |
|-------------------------------|------------------|-------------------|
|                               | VITESSE ACTUELLE | VITESSE SOUHAITEE |
| Ne bouge pas                  | 1                | 1                 |
|                               | 2                | 2                 |
|                               | 3                | 3                 |
|                               | 4                | 4                 |
|                               | 5                | 5                 |
|                               | 6                | 6                 |
| Court aussi vite que possible | 7                | 7                 |
| NSP                           | 8                | 8                 |

EB64.2 QA17a&b

|      |   |
|------|---|
| QA15 | En utilisant cette échelle, combien estimez-vous en savoir sur l'Union européenne, ses politiques, ses institutions ? |
|------|---|

(MONTRER CARTE AVEC ECHELLE)

|                      |   |   |   |   |                  |   |   |   |    |
|----------------------|---|---|---|---|------------------|---|---|---|----|
| Ne sait rien du tout |   |   |   |   | En sait beaucoup |   |   |   |    |
| 1                    | 2 | 3 | 4 | 5 | 6                | 7 | 8 | 9 | 10 |

NSP

11

EB65.2 QA19

|      |  |
|------|--|
| QA16 | A quelle fréquence cherchez-vous de l'information sur l'Union européenne, ses politiques, ses institutions ? |
|------|--|

(MONTRER CARTE – LIRE – UNE SEULE REPONSE)

|          |   |
|----------|---|
| Souvent  | 1 |
| Parfois  | 2 |
| Rarement | 3 |
| Jamais   | 4 |
| NSP      | 5 |

NOUVEAU

|      |  |
|------|--|
| QA17 | Trouvez-vous qu'il soit facile ou non de trouver des informations sur l'Union européenne, ses politiques, ses institutions ? |
|------|--|

(MONTRER CARTE – LIRE – UNE SEULE REPONSE)

|                  |   |
|------------------|---|
| Très facile      | 1 |
| Plutôt facile    | 2 |
| Plutôt difficile | 3 |
| Très difficile   | 4 |
| NSP              | 5 |

NOUVEAU

|      |   |
|------|---|
| QA18 | Saviez-vous que vous avez le droit de demander l'accès à des documents non-publiés des institutions de l'Union européenne ? |
|------|---|

|     |   |
|-----|---|
| Oui | 1 |
| Non | 2 |

NOUVEAU

|      |                                     |
|------|-------------------------------------|
| QA19 | Avez-vous déjà entendu parler ... ? |
|------|-------------------------------------|

|  |        |     |     |     |
|--|--------|-----|-----|-----|
|  | (LIRE) | Oui | Non | NSP |
|--|--------|-----|-----|-----|

|   |  |   |   |   |
|---|--|---|---|---|
| 1 | Du Parlement européen                                | 1 | 2 | 3 |
| 2 | De la Commission européenne                          | 1 | 2 | 3 |
| 3 | Du Conseil de l'Union européenne                     | 1 | 2 | 3 |
| 4 | De la Cour de justice des Communautés européennes    | 1 | 2 | 3 |
| 5 | Du Médiateur européen / l'Ombudsman                  | 1 | 2 | 3 |
| 6 | De la Banque centrale européenne                     | 1 | 2 | 3 |
| 7 | de la Cour des Comptes européenne                    | 1 | 2 | 3 |
| 8 | du Comité des Régions de l'Union européenne          | 1 | 2 | 3 |
| 9 | du Comité Economique et Social de l'Union européenne | 1 | 2 | 3 |

EB65.2 QA23 (1-4, 6) - EB64.2 QA26 (5, 7-9)

|      |  |
|------|--|
| QA20 | Et pour chacune d'entre elles, pourriez-vous me dire si vous avez plutôt confiance ou plutôt pas confiance en elle ? |
|------|--|

|  |        |                  |                      |     |
|--|--------|------------------|----------------------|-----|
|  | (LIRE) | Plutôt confiance | Plutôt pas confiance | NSP |
|--|--------|------------------|----------------------|-----|

|   |                          |   |   |   |
|---|--------------------------|---|---|---|
| 1 | Le Parlement européen    | 1 | 2 | 3 |
| 2 | La Commission européenne | 1 | 2 | 3 |



## Eurobaromètre Standard 66.1

|   |  |   |   |   |
|---|--|---|---|---|
| 3 | Le Conseil de l'Union européenne                     | 1 | 2 | 3 |
| 4 | La Cour de justice des Communautés européennes       | 1 | 2 | 3 |
| 5 | Le Médiateur européen / l'Ombudsman                  | 1 | 2 | 3 |
| 6 | La Banque centrale européenne                        | 1 | 2 | 3 |
| 7 | La Cour des Comptes européenne                       | 1 | 2 | 3 |
| 8 | Le Comité des Régions de l'Union européenne          | 1 | 2 | 3 |
| 9 | Le Comité Economique et Social de l'Union européenne | 1 | 2 | 3 |

EB65.2 QA25 (ITEMS 1-4, 6) - EB64.2 QA27 (ITEMS 5, 7-9)

|      |   |
|------|---|
| QA21 | Pour chacune des affirmations suivantes sur l'Union européenne, pourriez-vous me dire si elle vous semble vraie ou fausse ? |
|------|---|

|   | (LIRE)  | Vrai. | Faux. | NSP |
|---|---|-------|-------|-----|
| 1 | L'Union européenne est actuellement composée de quinze Etats membres                    | 1     | 2     | 3   |
| 2 | Les députés européens sont directement élus par les citoyens de l'Union européenne      | 1     | 2     | 3   |
| 3 | Tous les 6 mois, un Etat membre différent prend la présidence de l'Union européenne (N) | 1     | 2     | 3   |

EB65.2 QA26 TREND MODIFIE

POSER QA22a ET QA22b UNIQUEMENT en FI

|       |  |
|-------|--|
| QA22a | Dans l'Union européenne, chaque Etat membre préside, à son tour, le Conseil de l'Union européenne pendant six mois. A l'heure actuelle, c'est le tour de la Finlande. Avez-vous récemment lu dans les journaux ou entendu à la radio ou à la télévision quelque chose au sujet de la présidence de la Finlande ? (M) |
|-------|--|

|     |   |
|-----|---|
| Oui | 1 |
| Non | 2 |
| NSP | 3 |

EB65.2 QA27a

|       |   |
|-------|---|
| QA22b | Que vous ayez ou non entendu parler de quelque chose à ce sujet, pensez-vous que c'est ou non important que la Finlande préside en ce moment le Conseil de l'Union européenne ? Diriez-vous que c'est ... ? (M) |
|-------|---|

(LIRE)

|                       |   |
|-----------------------|---|
| Très important        | 1 |
| Important             | 2 |
| Pas très important    | 3 |
| Pas du tout important | 4 |
| NSP                   | 5 |

EB65.2 QA27b

ASK QA22c AND QA22d ONLY in DE

|       |  |
|-------|--|
| QA22c | Dans l'Union européenne, chaque Etat membre préside, à son tour, le Conseil de l'Union européenne pendant six mois. A partir du 1er janvier 2007 ce sera le tour de l'Allemagne. Avez-vous récemment lu dans les journaux ou entendu à la radio ou à la télévision quelque chose au sujet de la présidence allemande ? (M) |
|-------|--|

|     |   |
|-----|---|
| Oui | 1 |
| Non | 2 |
| NSP | 3 |

EB65.2 QA27c

|       |   |
|-------|---|
| QA22d | Que vous ayez ou non entendu parler de quelque chose à ce sujet, pensez-vous que c'est ou non important que l'Allemagne préside à partir du 1er Janvier 2007 le Conseil de l'Union européenne ? Diriez-vous que c'est ... ? (M) |
|-------|---|

(LIRE)

|                       |   |
|-----------------------|---|
| Très important        | 1 |
| Important             | 2 |
| Pas très important    | 3 |
| Pas du tout important | 4 |
| NSP                   | 5 |

EB65.2 QA27d

A TOUS

|      |  |
|------|--|
| QA23 | A votre avis, quels sont les deux plus importants problèmes auxquels doit faire face (NOTRE PAYS) actuellement ? |
|------|--|

(MONTRER CARTE - LIRE - MAX. 2 REPONSES)

|                                     |     |
|-------------------------------------|-----|
| L'insécurité                        | 1,  |
| La situation économique             | 2,  |
| La hausse des prix / l'inflation    | 3,  |
| Les impôts                          | 4,  |
| Le chômage                          | 5,  |
| Le terrorisme                       | 6,  |
| La défense / la politique étrangère | 7,  |
| Le logement                         | 8,  |
| L'immigration                       | 9,  |
| Le système de santé                 | 10, |
| Le système éducatif                 | 11, |
| Les retraites / les pensions        | 12, |
| La protection de l'environnement    | 13, |
| Les enjeux énergétiques (N)         | 14, |
| Autre (SPONTANE)                    | 15, |
| NSP                                 | 16, |

## EB65.2 QA28a TREND MODIFIE

|      |  |
|------|--|
| QA24 | Pour chacun des domaines suivants, pensez-vous que les décisions devraient être prises par le gouvernement (NATIONALITE) ou qu'elles devraient être prises en commun au sein de l'Union européenne ? |
|------|--|

|  | LIRE - ROTATION | GOUVERNEMENT<br>(NATIONALITE) | EN COMMUN<br>DANS L'UNION<br>EUROPEENNE | NSP |
|--|-----------------|-------------------------------|---|-----|
|--|-----------------|-------------------------------|---|-----|

|    |  |   |   |   |
|----|--|---|---|---|
| 1  | La lutte contre l'insécurité                               | 1 | 2 | 3 |
| 2  | Les impôts   | 1 | 2 | 3 |
| 3  | La lutte contre le chômage                                 | 1 | 2 | 3 |
| 4  | La lutte contre le terrorisme                              | 1 | 2 | 3 |
| 5  | La défense et la politique étrangère                       | 1 | 2 | 3 |
| 6  | L'immigration  | 1 | 2 | 3 |
| 7  | Le système éducatif  | 1 | 2 | 3 |
| 8  | Les retraites  | 1 | 2 | 3 |
| 9  | La protection de l'environnement                           | 1 | 2 | 3 |
| 10 | La santé et la sécurité sociale                            | 1 | 2 | 3 |
| 11 | L'agriculture et la pêche (M)                              | 1 | 2 | 3 |
| 12 | La protection des consommateurs                            | 1 | 2 | 3 |
| 13 | La recherche scientifique et technologique                 | 1 | 2 | 3 |
| 14 | Le support des régions qui ont des difficultés économiques | 1 | 2 | 3 |
| 15 | L'énergie (M)  | 1 | 2 | 3 |
| 16 | La concurrence (M)   | 1 | 2 | 3 |

## EB64.2 Q31 TREND MODIFIE

|      |  |
|------|--|
| QA25 | Quelle est votre opinion sur chacune des propositions suivantes ? Veuillez me dire, pour chaque proposition, si vous êtes pour ou si vous êtes contre. |
|------|--|

|   | (LIRE - ROTATION)   | Pour | Contre | NSP |
|---|---|------|--------|-----|
| 1 | Une union monétaire européenne avec une seule monnaie, l'euro   | 1    | 2      | 3   |
| 2 | Une politique étrangère commune aux pays de l'Union européenne vis-à-vis des autres pays              | 1    | 2      | 3   |
| 3 | Une politique de sécurité et de défense commune des Etats membres de l'Union européenne               | 1    | 2      | 3   |
| 4 | L'élargissement de l'Union européenne à d'autres pays dans les années à venir                         | 1    | 2      | 3   |
| 5 | Une constitution pour l'Union européenne  | 1    | 2      | 3   |
| 6 | Une vitesse de la construction européenne plus élevée dans un groupe de pays que dans les autres pays | 1    | 2      | 3   |

EB65.2 QA30

|      |  |
|------|--|
| QA26 | Parmi la liste d'actions suivante, pourriez-vous me dire quelles devraient être, pour vous, les trois actions que l'Union européenne devrait poursuivre en priorité. |
|------|--|

(MONTRER CARTE - LIRE - MAX. 3 REPONSES)

|  |     |
|--|-----|
| (SPLIT A) Accueillir de nouveaux Pays membres (M)  | 1,  |
| (SPLIT B) Préparer un nouvel élargissement de l'UE (N)   | 2,  |
| Etre plus proche des citoyens européens, par exemple en les informant davantage sur l'Union européenne, ses politiques et ses institutions |     |
|  | 3,  |
| Réussir la mise en place de la monnaie unique européenne, l'euro   | 4,  |
| Lutter contre la pauvreté et l'exclusion sociale   | 5,  |
| Protéger l'environnement   | 6,  |
| Protéger les consommateurs et garantir la qualité des produits (M)   | 7,  |
| Lutter contre le chômage   | 8,  |
| Réformer les institutions de l'Union européenne et leur fonctionnement   |     |
|  | 9,  |
| (SPLIT A) Lutter contre le crime organisé et le trafic de drogue (M)   | 10, |
| (SPLIT B) Lutter contre le crime organisé (N)  | 11, |
| Affirmer l'importance politique et diplomatique de l'Union européenne dans le monde  |     |
|  | 12, |
| Préserver la paix et la sécurité en Europe   | 13, |
| Garantir les droits de l'individu et le respect des principes démocratiques en Europe  |     |
|  | 14, |
| Lutter contre le terrorisme  | 15, |
| Lutter contre l'immigration clandestine  | 16, |
| Autres (SPONTANE)  | 17, |
| NSP  | 18, |

EB65.2 QA31 TREND MODIFIE

|      |   |
|------|---|
| QA27 | Selon vous, les décisions concernant la politique européenne de défense devraient-elles être prises par les gouvernements nationaux, l'OTAN ou l'Union européenne ? |
|------|---|

(UNE SEULE REPONSE)

|                             |   |
|-----------------------------|---|
| Les gouvernements nationaux | 1 |
| OTAN                        | 2 |
| L'Union européenne          | 3 |
| Autre (SPONTANE)            | 4 |
| NSP                         | 5 |

EB64.2 QA35

|      |   |
|------|---|
| QA28 | A votre avis, dans quel domaine l'Union européenne dépense-t-elle la plus grande partie de son budget ? |
|------|---|

(MONTRER CARTE - LIRE - UNE SEULE REPONSE)

## Eurobaromètre Standard 66.1

|   |   |
|---|---|
| L'emploi et les affaires sociales   | 1 |
| L'agriculture   | 2 |
| La recherche scientifique   | 3 |
| Les aides régionales  | 4 |
| La politique étrangère et l'aide aux pays en-dehors de l'Union européenne | 5 |
| Les frais administratifs et les frais de personnel, les bâtiments         | 6 |
| Autre (SPONTANE)  | 7 |
| NSP   | 8 |

EB64.2 QA37

|       |   |
|-------|---|
| QA29a | A vos yeux, les Etats-Unis jouent-ils plutôt un rôle positif, plutôt un rôle négatif ou ni l'un ni l'autre en ce qui concerne ... ? |
|-------|---|

|  | (LIRE) | Positif | Négatif | Ni l'un ni l'autre | NSP |
|--|--------|---------|---------|--------------------|-----|
|  |        |         |         |                    |     |

|   |   |   |   |   |   |
|---|---|---|---|---|---|
| 1 | La paix dans le monde                     | 1 | 2 | 3 | 4 |
| 2 | La lutte contre le terrorisme             | 1 | 2 | 3 | 4 |
| 3 | La croissance de l'économie mondiale      | 1 | 2 | 3 | 4 |
| 4 | La lutte contre la pauvreté dans le monde | 1 | 2 | 3 | 4 |
| 5 | La protection de l'environnement          | 1 | 2 | 3 | 4 |

EB64.2 QA38a

|       |   |
|-------|---|
| QA29b | Et à vos yeux, l'Union européenne joue-t-elle plutôt un rôle positif, plutôt un rôle négatif ou ni l'un ni l'autre en ce qui concerne ... ? |
|-------|---|

|  | (LIRE) | Positif | Négatif | Ni l'un ni l'autre | NSP |
|--|--------|---------|---------|--------------------|-----|
|  |        |         |         |                    |     |

|   |   |   |   |   |   |
|---|---|---|---|---|---|
| 1 | La paix dans le monde                     | 1 | 2 | 3 | 4 |
| 2 | La lutte contre le terrorisme             | 1 | 2 | 3 | 4 |
| 3 | La croissance de l'économie mondiale      | 1 | 2 | 3 | 4 |
| 4 | La lutte contre la pauvreté dans le monde | 1 | 2 | 3 | 4 |
| 5 | La protection de l'environnement          | 1 | 2 | 3 | 4 |

EB64.2 QA38b

|  |
|--|
|  |
|--|

|      |   |
|------|---|
| QA30 | Vous arrive-t-il de penser que vous êtes non seulement un (NATIONALITE), mais aussi un Européen ? Cela vous arrive-t-il souvent, quelque fois ou jamais ? |
|------|---|

(UNE SEULE REPONSE)

|             |   |
|-------------|---|
| Souvent     | 1 |
| Quelquefois | 2 |
| Jamais      | 3 |
| NSP         | 4 |

EB64.2 QA39

|      |  |
|------|--|
| QA31 | Diriez-vous que vous êtes très fier(e), assez fier(e), assez peu fier(e), pas du tout fier(e) d'être (NATIONALITE) ? |
|------|--|

(NATIONALITE COMME SPECIFIE A LA QUESTION 1 DU QUESTIONNAIRE - UNE SEULE REPONSE)

|                     |   |
|---------------------|---|
| Très fier(e)        | 1 |
| Assez fier(e)       | 2 |
| Assez peu fier(e)   | 3 |
| Pas du tout fier(e) | 4 |
| NSP                 | 5 |

EB64.2 QA41

|      |  |
|------|--|
| QA32 | Et diriez-vous que vous êtes très fier(e), assez fier(e), assez peu fier(e), pas du tout fier(e) d'être Européen(ne) ? |
|------|--|

(UNE SEULE REPONSE)

|                            |   |
|----------------------------|---|
| Très fier(e)               | 1 |
| Assez fier(e)              | 2 |
| Assez peu fier(e)          | 3 |
| Pas du tout fier(e)        | 4 |
| Je ne me sens pas Européen | 5 |
| NSP                        | 6 |

EB64.2 QA42

|      |   |
|------|---|
| QA33 | Pour chacun des pays suivants, seriez-vous favorable ou défavorable à ce qu'à l'avenir, il fasse partie de l'Union européenne ? |
|------|---|

(ROTATION)

|   | (LIRE)                                      | En faveur | Contre | NSP |
|---|---|-----------|--------|-----|
| 1 | Suisse                                      | 1         | 2      | 3   |
| 2 | Norvège                                     | 1         | 2      | 3   |
| 3 | Bosnie-Herzégovine                          | 1         | 2      | 3   |
| 4 | Croatie                                     | 1         | 2      | 3   |
| 5 | Ancienne République yougoslave de Macédoine | 1         | 2      | 3   |
| 6 | Serbie (M)                                  | 1         | 2      | 3   |
| 7 | Monténégro (M)                              | 1         | 2      | 3   |

## Eurobaromètre Standard 66.1

|    |          |   |   |   |
|----|----------|---|---|---|
| 8  | Islande  | 1 | 2 | 3 |
| 9  | Albanie  | 1 | 2 | 3 |
| 10 | Bulgarie | 1 | 2 | 3 |
| 11 | Roumanie | 1 | 2 | 3 |
| 12 | Ukraine  | 1 | 2 | 3 |
| 13 | Turquie  | 1 | 2 | 3 |

## EB64.2 QA44 TREND MODIFIE

|      |   |
|------|---|
| QA34 | Pour chacune des propositions suivantes, dites-moi si vous êtes tout à fait d'accord, plutôt d'accord, plutôt pas d'accord ou pas du tout d'accord. |
|------|---|

## (MONTRER CARTE)

|  |  | Tout à fait d'accord | Plutôt d'accord | Plutôt pas d'accord | Pas du tout d'accord | NSP |
|--|--|----------------------|-----------------|---------------------|----------------------|-----|
|--|--|----------------------|-----------------|---------------------|----------------------|-----|

|   |  |   |   |   |   |   |
|---|--|---|---|---|---|---|
| 1 | La Turquie appartient en partie à l'Europe de par sa géographie  | 1 | 2 | 3 | 4 | 5 |
| 2 | La Turquie appartient en partie à l'Europe de par son histoire   | 1 | 2 | 3 | 4 | 5 |
| 3 | L'adhésion de la Turquie à l'Union européenne renforcerait la sécurité dans la région  | 1 | 2 | 3 | 4 | 5 |
| 4 | Les différences culturelles entre la Turquie et les Etats membres de l'Union européenne sont trop importantes lui permettre d'adhérer à l'UE (M) | 1 | 2 | 3 | 4 | 5 |
| 5 | L'adhésion de la Turquie rajeunirait une population européenne vieillissante (M)   | 1 | 2 | 3 | 4 | 5 |
| 6 | L'adhésion de la Turquie risquerait d'encourager l'immigration vers les pays les plus développés de l'Union européenne                           | 1 | 2 | 3 | 4 | 5 |
| 7 | Pour pouvoir adhérer à l'Union européenne dans une dizaine d'années, la Turquie devra respecter systématiquement les droits de l'homme           | 1 | 2 | 3 | 4 | 5 |

## Eurobaromètre Standard 66.1

|   |  |   |   |   |   |   |
|---|--|---|---|---|---|---|
| 8 | Pour pouvoir adhérer à l'Union européenne dans une dizaine d'années, la Turquie devra avoir amélioré significativement son niveau économique | 1 | 2 | 3 | 4 | 5 |
|---|--|---|---|---|---|---|

EB64.2 QA45 TREND MODIFIE

NE PAS POSER QA35 en ES, EL, IT, SI, HU, LU, CY, MT, SK, LV, AT, DE, LT, BE et EE - CES PAYS ALLER EN QA36

|      |   |
|------|---|
| QA35 | D'après ce que vous en savez, diriez-vous que vous êtes favorable ou opposé(e) à la Constitution européenne ? |
|------|---|

(LIRE - UNE SEULE REPONSE)

|                       |   |
|-----------------------|---|
| Tout à fait favorable | 1 |
| Plutôt favorable      | 2 |
| Plutôt opposé(e)      | 3 |
| Tout à fait opposé(e) | 4 |
| NSP                   | 5 |

EB65.2 QB2 FILTRE MODIFIE

A TOUS

|      |  |
|------|--|
| QA36 | Pour chacune des propositions suivantes, dites-moi si vous êtes tout à fait d'accord, plutôt d'accord, plutôt pas d'accord ou pas du tout d'accord. Si tous les Etats membres adoptaient le traité établissant une Constitution pour l'Europe, cela rendrait le fonctionnement de l'Union européenne ... ? |
|------|--|

(UNE REPONSE PAR LIGNE)

|  | (LIRE) | Tout à fait d'accord | Plutôt d'accord | Plutôt pas d'accord | Pas du tout d'accord | NSP |
|--|--------|----------------------|-----------------|---------------------|----------------------|-----|
|--|--------|----------------------|-----------------|---------------------|----------------------|-----|

|   |                                 |   |   |   |   |   |
|---|---------------------------------|---|---|---|---|---|
| 1 | Plus démocratique               | 1 | 2 | 3 | 4 | 5 |
| 2 | Plus efficace                   | 1 | 2 | 3 | 4 | 5 |
| 3 | Plus transparent                | 1 | 2 | 3 | 4 | 5 |
| 4 | Plus forte dans le monde        | 1 | 2 | 3 | 4 | 5 |
| 5 | Plus compétitive économiquement | 1 | 2 | 3 | 4 | 5 |
| 6 | Plus sociale                    | 1 | 2 | 3 | 4 | 5 |

EB65.2 QB3 (ITEMS 1-3) EB65.2 (ITEMS 4-6)

POSER QA37 UNIQUEMENT EN UE25 - LES AUTRES ALLER EN QA38



|      |   |
|------|---|
| QA37 | 15 pays ont ratifié la Constitution européenne, mais la France et les Pays-Bas ont voté "non". Laquelle des propositions reflète le mieux votre opinion ? (M) |
|------|---|

(LIRE – UNE SEULE REPONSE)

|  |   |
|--|---|
| Les Etats membres de l'Union européenne devraient continuer le processus de ratification | 1 |
| La Constitution européenne devrait être renégociée                                       | 2 |
| La Constitution européenne devrait être annulée  | 3 |
| NSP  | 4 |

EB65.2 QB5 TREND MODIFIE

A TOUS

|      |  |
|------|--|
| QA38 | Laquelle de ces propositions, reflète le mieux votre opinion ? |
|------|--|

(LIRE – UNE SEULE REPONSE)

|  |   |
|--|---|
| Une Constitution européenne est nécessaire pour assurer le bon fonctionnement des institutions européennes       | 1 |
| Une Constitution européenne n'est pas nécessaire pour assurer le bon fonctionnement des institutions européennes | 2 |
| NSP  | 3 |

EB64.2 QA50

|      |  |
|------|--|
| QA39 | Pour chacun des domaines suivants, dites-moi si selon vous l'Union européenne est en avance, en retard ou au même niveau que les Etats-Unis. |
|------|--|

(MONTRER CARTE - UNE REPONSE PAR LIGNE)

| (LIRE) | En avance | En retard | Au même niveau | NSP |
|--------|-----------|-----------|----------------|-----|
|--------|-----------|-----------|----------------|-----|

|    |   |   |   |   |   |
|----|---|---|---|---|---|
| 1  | La recherche scientifique               | 1 | 2 | 3 | 4 |
| 2  | La recherche médicale                   | 1 | 2 | 3 | 4 |
| 3  | La protection de l'environnement        | 1 | 2 | 3 | 4 |
| 4  | L'innovation technologique              | 1 | 2 | 3 | 4 |
| 5  | Les systèmes de santé                   | 1 | 2 | 3 | 4 |
| 6  | L'éducation                             | 1 | 2 | 3 | 4 |
| 7  | La lutte contre les inégalités sociales | 1 | 2 | 3 | 4 |
| 8  | La lutte contre le chômage              | 1 | 2 | 3 | 4 |
| 9  | La lutte contre les discriminations     | 1 | 2 | 3 | 4 |
| 10 | La création d'entreprise                | 1 | 2 | 3 | 4 |

EB64.2 QA53

|      |   |
|------|---|
| QA40 | Le marché unique a augmenté la concurrence dans un certain nombre de domaines tels que les transports, les services de télécommunication, les services bancaires et les assurances. D'une manière générale, diriez-vous que cela a un effet ... ? |
|------|---|

(LIRE – UNE SEULE REPONSE)

|                                   |   |
|-----------------------------------|---|
| Très positif                      | 1 |
| Plutôt positif                    | 2 |
| Plutôt négatif                    | 3 |
| Très négatif                      | 4 |
| Ni positif, ni négatif (SPONTANE) | 5 |
| NSP                               | 6 |

EB64.2 QA54

|      |  |
|------|--|
| QA41 | Par rapport à il y a 10 ans, pensez-vous qu'à cause du marché unique, la compétitivité internationale des entreprises (NATIONALITE) soit maintenant meilleure, pire ou la même ? |
|------|--|

(LIRE – UNE SEULE REPONSE)

|           |   |
|-----------|---|
| Meilleure | 1 |
| Pire      | 2 |
| La même   | 3 |
| NSP       | 4 |

NOUVEAU

|      |  |
|------|--|
| QA42 | Voici une liste de réalisations de l'Union européenne. Pourriez-vous me dire si vous en avez bénéficié ou non. |
|------|--|

(MONTRER CARTE – UNE REPONSE PAR LIGNE)

|   | (LIRE)   | Oui | Non | NSP |
|---|--|-----|-----|-----|
| 1 | La monnaie unique, l'EURO  | 1   | 2   | 3   |
| 2 | Une plus grande variété de biens provenant d'autres pays de l'UE | 1   | 2   | 3   |
| 3 | Le droit d'un citoyen de l'UE                                    | 1   | 2   | 3   |
| 4 | Pas/Moins de contrôles aux frontières lors de voyages            | 1   | 2   | 3   |
| 5 | Travailler ou étudier dans un autre pays de l'UE                 | 1   | 2   | 3   |
| 6 | Les droits des consommateurs                                     | 1   | 2   | 3   |
| 7 | Le droit d'appeler la Court de Justice de l'UE                   | 1   | 2   | 3   |

NOUVEAU

|      |  |
|------|--|
| QA43 | Parmi les deux propositions suivantes, quelle est celle qui se rapproche le plus de votre opinion à l'égard de la mondialisation ? |
|------|--|

(LIRE – UNE SEULE REPONSE)

|  |   |
|--|---|
| La mondialisation constitue une bonne opportunité pour les entreprises (NATIONALITE) grâce à l'ouverture des marchés | 1 |
| La mondialisation constitue une menace pour l'emploi et les entreprises en (NOTRE PAYS)                              | 2 |
| NSP  | 3 |

EB65.1 QA17

|      |   |
|------|---|
| QA44 | Pouvez-vous me dire si vous pensez que la mondialisation a eu un effet plutôt positif ou plutôt négatif sur chacun des domaines suivants. |
|------|---|

(MONTRER CARTE – UNE REPONSE PAR LIGNE)

|  | (LIRE) | Un effet plutôt positif | Un effet plutôt négatif | Pas d'effet (SPONTANE) | NSP |
|--|--------|-------------------------|-------------------------|------------------------|-----|
|--|--------|-------------------------|-------------------------|------------------------|-----|

|   |   |   |   |   |   |
|---|---|---|---|---|---|
| 1 | Le développement économique dans notre pays | 1 | 2 | 3 | 4 |
| 2 | La solidarité entre pays                    | 1 | 2 | 3 | 4 |
| 3 | Les progrès scientifiques et technologiques | 1 | 2 | 3 | 4 |
| 4 | La démocratie au niveau mondial             | 1 | 2 | 3 | 4 |
| 5 | La qualité des services publics             | 1 | 2 | 3 | 4 |
| 6 | Les disparités entre pays                   | 1 | 2 | 3 | 4 |
| 7 | L'emploi dans notre pays                    | 1 | 2 | 3 | 4 |
| 8 | L'environnement                             | 1 | 2 | 3 | 4 |
| 9 | La santé                                    | 1 | 2 | 3 | 4 |

NOUVEAU

POSER QA45a AU SPLIT A - LES AUTRES ALLER EN QA45b

|       |  |
|-------|--|
| QA45a | Dans quelle mesure êtes vous d'accord ou pas d'accord avec la proposition suivante : L'Union européenne nous protège des effets négatifs de la mondialisation. |
|-------|--|

(LIRE - UNE SEULE REPONSE)

|                      |   |
|----------------------|---|
| Tout à fait d'accord | 1 |
| Plutôt d'accord      | 2 |
| Plutôt pas d'accord  | 3 |
| Pas du tout d'accord | 4 |
| NSP                  | 5 |

EB64.2 QA56 FILTRE MODIFIE

POSER QA45b AU SPLIT B - LES AUTRES ALLER EN QA46

|       |   |
|-------|---|
| QA45b | Dans quelle mesure êtes-vous d'accord ou pas d'accord avec la proposition suivante : L'Union européenne permet aux citoyens européens de mieux bénéficier des effets positifs de la mondialisation. |
|-------|---|

(LIRE – UNE SEULE REPONSE)

|                      |   |
|----------------------|---|
| Tout à fait d'accord | 1 |
| Plutôt d'accord      | 2 |
| Plutôt pas d'accord  | 3 |
| Pas du tout d'accord | 4 |
| NSP                  | 5 |

NOUVEAU

A TOUS

|      |  |
|------|--|
| QA46 | Parmi les propositions suivantes, quelles sont celles qui seraient votre priorité pour améliorer la performance de l'économie européenne ? |
|------|--|

(LIRE - MAX. 3 REPONSES)

|  |    |
|--|----|
| Augmenter la durée légale du travail   | 1, |
| Améliorer la formation professionnelle et l'éducation                              | 2, |
| Investir dans la recherche et l'innovation   | 3, |
| Faciliter la création d'entreprises  | 4, |
| Utiliser l'énergie de manière plus efficace  | 5, |
| Investir dans les infrastructures de transports (autoroutes, chemins de fer, etc.) | 6, |
| Autre (SPONTANE)   | 7, |
| NSP  | 8, |

EB65.2 QC5

|      |   |
|------|---|
| QA47 | Pour chacune des propositions suivantes, pourriez-vous me dire si vous êtes ... ? (M) |
|------|---|

(MONTRER CARTE AVEC ECHELLE – UNE REPONSE PAR LIGNE)

|   | (LIRE)                                | Tout à fait d'accord | Plutôt d'accord | Plutôt pas d'accord | Pas du tout d'accord | NSP |
|---|---------------------------------------|----------------------|-----------------|---------------------|----------------------|-----|
| 1 | L'Etat intervient trop dans notre vie | 1                    | 2               | 3                   | 4                    | 5   |

## Eurobaromètre Standard 66.1

|    |   |   |   |   |   |   |
|----|---|---|---|---|---|---|
| 2  | Nous avons besoin de plus d'égalité et de justice même si cela signifie moins de liberté pour l'individu                                    | 1 | 2 | 3 | 4 | 5 |
| 3  | Il y a trop d'indulgence de nos jours. Les criminels devraient être plus sévèrement punis   | 1 | 2 | 3 | 4 | 5 |
| 4  | Les citoyens devraient participer plus activement à la vie politique de (NOTRE PAYS)  | 1 | 2 | 3 | 4 | 5 |
| 5  | Les immigrants apportent beaucoup à (NOTRE PAYS)  | 1 | 2 | 3 | 4 | 5 |
| 6  | (SPLIT BALLOT A) La croissance économique devrait être une priorité pour (NOTRE PAYS) même si cela a un impact sur l'environnement          | 1 | 2 | 3 | 4 | 5 |
| 7  | (SPLIT BALLOT B) Protéger l'environnement devrait être une priorité pour (NOTRE PAYS) même si cela a un impact sur la croissance économique | 1 | 2 | 3 | 4 | 5 |
| 8  | La libre concurrence est la meilleure façon de garantir la prospérité   | 1 | 2 | 3 | 4 | 5 |
| 9  | La place de la religion dans notre société est trop importante (N)  | 1 | 2 | 3 | 4 | 5 |
| 10 | La légalisation de la consommation personnelle du cannabis en Europe (N)  | 1 | 2 | 3 | 4 | 5 |
| 11 | L'autorisation des mariages homosexuels en Europe (N)   | 1 | 2 | 3 | 4 | 5 |
| 12 | L'autorisation pour les couples homosexuels d'adopter des enfants en Europe (N)   | 1 | 2 | 3 | 4 | 5 |
| 13 | Plus d'importance devrait être donnée aux loisirs plutôt qu'au travail (N)  | 1 | 2 | 3 | 4 | 5 |

EB60.1 Q37 TREND MODIFIE

|       |  |
|-------|--|
| QA48a | Et dans la liste suivante, quelles sont les trois valeurs qui comptent le plus pour vous ? |
|-------|--|

(MONTRER CARTE – LIRE – MAX. 3 REPONSES)

|                                |     |
|--------------------------------|-----|
| L'Etat de droit                | 1,  |
| Le respect de la vie humaine   | 2,  |
| Les Droits de l'Homme          | 3,  |
| Les libertés individuelles     | 4,  |
| La démocratie                  | 5,  |
| La paix                        | 6,  |
| L'égalité                      | 7,  |
| La solidarité                  | 8,  |
| La tolérance                   | 9,  |
| La religion                    | 10, |
| L'épanouissement personnel     | 11, |
| Le respect des autres cultures | 12, |
| Aucun de ceux-ci (SPONTANE)    | 13, |
| NSP                            | 14, |

EB60.1 Q36a

|  |
|--|
|  |
|--|

|       |  |
|-------|--|
| QA48b | Quelles sont les trois valeurs qui représentent le mieux l'Union européenne, parmi les suivantes ? (M) |
|-------|--|

(MONTRER CARTE – LIRE – MAX. 3 REPONSES)

|                                |     |
|--------------------------------|-----|
| L'Etat de droit                | 1,  |
| Le respect de la vie humaine   | 2,  |
| Les Droits de l'Homme          | 3,  |
| Les libertés individuelles     | 4,  |
| La démocratie                  | 5,  |
| La paix                        | 6,  |
| L'égalité                      | 7,  |
| La solidarité                  | 8,  |
| La tolérance                   | 9,  |
| La religion                    | 10, |
| L'épanouissement personnel     | 11, |
| Le respect des autres cultures | 12, |
| Aucun de ceux-ci (SPONTANE)    | 13, |
| NSP                            | 14, |

EB60.1 Q36b TREND LEGEREMENT MODIFIE

|  |
|--|
|  |
|--|

|      |  |
|------|--|
| QA49 | Selon vous, en termes de partage des mêmes valeurs, les Etats membres de l'Union européenne sont ... ? |
|------|--|

(LIRE – UNE SEULE REPONSE)

|  |
|--|
|  |
|--|

|                                      |   |
|--------------------------------------|---|
| Très proches les uns des autres      | 1 |
| Plutôt proches les uns des autres    | 2 |
| Plutôt différents les uns des autres | 3 |
| Très différents les uns des autres   | 4 |
| NSP                                  | 5 |

NOUVEAU

|  |
|--|
|  |
|--|

|      |   |
|------|---|
| QA50 | Parmi les éléments suivants, quels seraient selon vous les deux plus utiles pour le futur de l'Europe ? |
|------|---|

(MONTRER CARTE – LIRE – MAX. 2 REPONSES)

|   |    |
|---|----|
| Une langue commune                                  | 1, |
| Des frontières extérieures de l'UE bien définies    | 2, |
| L'introduction de l'Euro dans tous les pays de l'UE | 3, |
| Des niveaux de vie comparables                      | 4, |
| Une armée commune                                   | 5, |
| Une Constitution commune                            | 6, |
| Aucun (SPONTANE)                                    | 7, |
| Autre (SPONTANE – SPECIFIER)                        | 8, |
| NSP   | 9, |

EB65.1 QA11

|      |  |
|------|--|
| QA51 | Comment jugez-vous la situation actuelle de chacun des domaines suivants ? |
|------|--|

(MONTRER CARTE)

|  | (LIRE) | Très bonne | Plutôt bonne | Plutôt mauvaise | Très mauvaise | NSP |
|--|--------|------------|--------------|-----------------|---------------|-----|
|--|--------|------------|--------------|-----------------|---------------|-----|

|   |   |   |   |   |   |   |
|---|---|---|---|---|---|---|
| 1 | La situation de l'économie (NATIONALITE)              | 1 | 2 | 3 | 4 | 5 |
| 2 | La situation de l'économie européenne                 | 1 | 2 | 3 | 4 | 5 |
| 3 | La situation de l'emploi en (NOTRE PAYS)              | 1 | 2 | 3 | 4 | 5 |
| 4 | La situation de l'environnement en (NOTRE PAYS)       | 1 | 2 | 3 | 4 | 5 |
| 5 | La situation de la protection sociale en (NOTRE PAYS) | 1 | 2 | 3 | 4 | 5 |

EB63.4 QD1 TREND MODIFIE

|      |   |
|------|---|
| QA52 | Diriez-vous que vous êtes très intéressé(e), plutôt intéressé(e), plutôt pas intéressé(e) ou pas intéressé(e) du tout par ... ? |
|------|---|

## Eurobaromètre Standard 66.1

(UNE REPONSE PAR LIGNE)

|  | (LIRE) | Très<br>intéressé(e) | Plutôt<br>intéressé(e) | Plutôt pas<br>intéressé(e) | Pas intéressé(e)<br>du tout | NSP |
|--|--------|----------------------|------------------------|----------------------------|-----------------------------|-----|
|--|--------|----------------------|------------------------|----------------------------|-----------------------------|-----|

|   |                                 |   |   |   |   |   |
|---|---------------------------------|---|---|---|---|---|
| 1 | La politique en (NOTRE<br>PAYS) | 1 | 2 | 3 | 4 | 5 |
| 2 | La politique européenne         | 1 | 2 | 3 | 4 | 5 |

EB65.1 QA24