

EUROBAROMETER 65

JAVNO MNENJE V EVROPSKI UNIJI

POMLAD 2006

NACIONALNO POROČILO

SLOVENIJA

Poročilo je naročil Generalni direktorat za komuniciranje Evropske komisije.

Raziskava je bila narejena za Predstavništvo Evropske komisije v Sloveniji.

Publikacija ne predstavlja uradnih stališč Evropske komisije.

Interpretacije in mnenja izražajo izključno stališča avtorja.

UVOD

V prvi polovici leta 2006, ki jo časovno pokriva Eurobarometer 65 (EB 65), so bile na dnevnem redu EU v ospredju ekonomske teme in nadaljevanje razprave o prihodnosti Evropske unije.

Med najpomembnejše dosežke omenjenega obdobja spada sprejetje politične odločitve o razširitvi evroobmočja. Kot 13. država članica in hkrati prva novinka naj bi se evroobmočju 1. januarja 2007 pridružila prav Slovenija.

Slovenija je v prvi polovici leta izpolnila vse konvergenčne kriterije za prevzem skupne evropske valute in na lastno pobudo pri Evropski komisiji in Evropski centralni banki sprožila postopek sprejemanja odločitve o odpravi derogacije glede uvedbe evra.

Spomladanski Evropski svet (marec 2006) je bil posvečen pregledu uresničevanja zavez o partnerstvu za rast in delovna mesta (prenovljena Lizbonska strategija), h katerim so se v nacionalnih programih reform zavezale države članice. V središču pozornosti je bil tudi začetek razprave o oblikovanju skupne evropske energetske politike, ki jo je z objavo zelene knjige sprožila Evropska komisija.

Po sprejetju političnega dogovora o naslednji finančni perspektivi konec leta 2005 je bil v času avstrijskega predsedovanja Svetu EU dosežen še medinstitucionalni dogovor, ki je zaokrožil finančni okvir za obdobje 2007-2013.

V prvi polovici leta 2006 se je nadaljevala razprava o prihodnosti Evropske unije, ki so ga sprožili voditelji držav članic na zasedanju Evropskega sveta junija 2005 po zavrnitvi Pogodbe o Ustavi za Evropo na referendumih v Franciji in na Nizozemskem. V prvi polovici leta 2006 se je nadaljevala razprava o prihodnosti Evropske unije, ki so ga sprožili voditelji držav članic na zasedanju Evropskega sveta junija 2005 po zavrnitvi Pogodbe o Ustavi za Evropo na referendumih v Franciji in na Nizozemskem. Evropska komisija se je v široko razpravo o tem, kaj državljani želijo in pričakujejo od Evrope in na katerih področjih želijo njeno okrepljeno delovanje, vključila s strateškim dokumentom Načrt D (demokracija, dialog, debata), s katerim je vsebinsko uokvirila omenjeno razpravo. V skladu s tem dokumentom je preko različnih oblik (javne razprave, e-forumi, posvetovanja, itd.) pozvala državljane k izražanju njihovih mnenj. Poslušanje in dialog z državljani sta bila tudi v ospredju obiskov najvišjih predstavnikov Evropske komisije v državah članicah. V okviru obiska »Načrt D« je marca 2006 Slovenijo prvič obiskal tudi predsednik Evropske komisije José Manuel Barroso. Njegov obisk je bil medijsko še posebej odmeven.

Poleg priprav na uvedbo evra sta bili med evropskimi tematikami v Sloveniji v času izvajanja EB 65 tudi priprave na vstop v schengenski prostor (predviden za oktober 2007) ter na predsedovanje Slovenije Svetu EU v prvi polovici leta 2008. Medijsko odmeven je bil tudi prvi obisk predsednika Evropske komisije v Sloveniji Barrosa in ostalih komisarjev.

Čeprav je glede večine vprašanj trend slovenskega javnega mnenja o evropskih zadevah podoben rezultatom predhodnih izdaj EB, tokratni EB kaže na ponoven porast euoptimizma med Slovenci. V zadnjih dveh izdajah EB je bilo mogoče zaznati rahel trend upadanja navdušenja nad zadevami EU.

Raziskava evropskega javnega mnenja, ki zajema prebivalstvo posameznih držav članic EU, starejše od 15 let, s stalnim bivališčem v državah članicah EU, se je na terenu izvajala med 30. marcem in 26. aprilom 2006. V raziskavo v Sloveniji je bilo vključenih 1033 anketirancev.

EB 65 je sestavljen iz štirih sklopov: življenje v Sloveniji, jaz in EU, Slovenija in EU, ter razvoj evropske integracije in politik, kjer so v ospredju aktualne politike: razvoj monetarne politike, stanje glede Pogodbe o Ustavi za Evropo, širitev in energetska politika.

Pomen kratic, s katerimi se srečujemo v besedilu:

EU	Evropska unija
EU25	25 članic EU
EU10	10 novih članic EU (od 1. maja. 2004)
EU29	25 članic EU, državi pristopnici (Bolgarija in Romunija) in kandidatki (Hrvaška in Turčija)
EU15	15 starih članic EU (do 1. maja 2004)
EB	Eurobarometer
EB65	Standardni Eurobarometer št. 65 (pomlad 2006)
EB64	Standardni Eurobarometer št. 64 (jesen 2005)
ECB	Evropska centralna banka
BDP	bruto domači proizvod (ang. GDP)
BE	Belgija
CZ	Češka
DK	Danska
DE	Nemčija
EE	Estonija
EL	Grčija
ES	Španija
FR	Francija
IE	Irska
IT	Italija
CY	Ciper
CY (tcc)	severni del Cipra pod turško zasedbo
LV	Litva
LT	Latvija (Letonija)
LU	Luksemburg
HU	Madžarska
MT	Malta
NL	Nizozemska
AT	Avstrija
PL	Poljska
PT	Portugalska
SI	Slovenija
SK	Slovaška
FI	Finska
SE	Švedska
UK	Združeno kraljestvo (Velika Britanija)
BG	Bolgarija
RO	Romunija
HR	Hrvaška
TR	Turčija
ZDA	Združene države Amerike

VSEBINA

POVZETEK

I. ŽIVLJENJE V SLOVENIJI

- Slovenci v povprečju zelo zadovoljni s svojim življenjem (A3)
- Porast optimizma glede lastne zaposlitve in finančnega stanja, pesimizem glede stopnje zaposlenosti v državi (A4)
- Slovenci živijo podobno kot pred petimi leti (A5, A6)
- Močno navezani na Slovenijo, manj na EU (A35)
- Slovenci slabo zaupajo domačim političnim institucijam, najmanj sodstvu (A10)
- Slovenija se mora spopasti z zmanjšanjem brezposelnosti in izboljšanjem gospodarstva (A28, A29)

II. EVROPSKA UNIJA IN JAZ

- Velik porast zaupanja evropskim institucijam, še posebej Evropski komisiji in Evropski centralni banki (A10, A25)
- Glas polovice Slovencev v EU šteje, malo manj kot polovice pa ne (A15a.4)
- Za Slovence Evropo predstavlja evro (A14)
- Vedno manj strahov zaradi EU (A17)
- Dobro poznavanje EU (A15a.5, A23, A24, A19, A26)
- Televizija je najpomembnejši vir informacij (A20)
- Novice večina spremlja po televiziji (A18)
- Zadovoljni z medijskim poročanjem o EU (A21)
- Slovenski mediji so objektivni pri poročanju o EU zadevah (A22)

III. SLOVENIJA IN EU

- Spet večja podpora slovenskemu članstvu v EU (A11)
- Dve tretjini Slovencev prepričani v koristnost članstva Slovenije v EU (A12)
- Več kot polovica Slovencev meni, da članstvo v EU povečuje varnost ter gospodarsko in politično stabilnost države (A15a.1, A15a.2, 15a.3)
- Slovenci zadovoljni z demokratičnostjo EU (A34b)
- Boj z brezposelnostjo in odprava revščine sta prvi nalogi EU (A31)

IIII. RAZVOJ EVROPSKE INTEGRACIJE IN EVROPSKIH POLITIK

- Vloga EU v naslednjih petih letih v vsakdanjem življenju (A16a, A16b)
- Slovenci še vedno naklonjeni poglobljanju evropske integracije (A30, A32)
- Polovica Slovencev meni, da bi se morala evropska ustavna pogodba deloma spremeniti (B1, B3, B4, B5)
- Podpora ekonomsko-monetarni uniji (A30.1, A23.5, A24.5, A25.5, A17.9)
- Močna podpora širitvi EU (A30.4, A31)
- Slovenci ne želijo plačevati več za energijo (F1, F2a, F2b, F3)

EXECUTIVE SUMMARY

PRILOGI

- Tehnične specifikacije (Technical Specifications)
- Vprašalnik

POVZETEK

Uvod

Eurobarometer 65 prikazuje slovensko javno mnenje dve leti po vstopu v EU in leto po zavrnitvi ustave na referendumih v Franciji in na Nizozemskem. Ponovno kaže na velik optimizem glede evropskih zadev med Slovenci, rahlo višji od prejšnjih dveh.

I. ŽIVLJENJE V SLOVENIJI

Slovenci zadovoljni s svojim življenjem

Slovenci bolj optimistično ocenjujejo svoj osebni položaj kot splošni položaj v državi. To so pokazali tudi prejšnji Eurobarometri. 87% Slovencev je zadovoljnih s svojim življenjem, kar je nad povprečjem EU25 in EU10. Samo en odstotek Slovencev je izrazil, da nikakor ni zadovoljen s svojim življenjem.

Primerjava osebnega življenjskega položaja s tistim izpred pet let kaže, da 21% Slovencev meni, da se je položaj poslabšal, 47% ne vidi sprememb in 31% jih meni, da se je izboljšal.

II. EVROPSKA UNIJA IN JAZ

Zelo pozitivna podoba Evropske unije

Za večino Slovencev (58%) ima EU pozitiven ugled. Zaupanje Slovencev v evropske institucije je poraslo. Posebej opazno je povečanje zaupanja v Evropsko komisijo (65%, pred pol leta 53%) in Evropsko centralno banko (61%, prej 47%). Kljub temu, da EU uživa visok ugled, pa se v bližnji prihodnosti 36% Slovencev vidi kot zgolj Slovence.

Ali moj glas šteje v EU?

45% Slovencev meni, da njihov glas ne šteje v EU, medtem ko polovica (49%) meni obratno (nad povprečjem EU25). V primerjavi s prejšnjim EB je delež negativnih odgovorov padel z 61 na 45%.

Ključna beseda je evro

Slovenci najpogosteje povezujejo EU z evrom (57%) in svobodo potovanja, dela in študija (49%). Na splošno EU povezujejo predvsem s pozitivnimi lastnostmi, saj prvo negativno podobo EU – pretirana birokracija – najdemo šele na 8. mestu.

82% Slovencev (77% pred šestimi meseci) podpira evropsko monetarno unijo in skupno evropsko valuto evro. Na drugi strani pa se 35% Slovencev (39% pred pol leta) boji izgube slovenske nacionalne valute tolarja.

Strahovi zaradi EU

Raziskava kaže manj strahov v vseh naštetih kategorijah kot v prejšnjem EB.

55% Slovencev se boji poslabšanja položaja slovenskih kmetov, kar je manj kot pred pol leta (70%). 59% pa jih je strah porasta trgovine z mamili in mednarodnega organiziranega kriminala (v prejšnjem EB 69%).

Največji strah je povezan s preselitvijo delovnih mest v revnejše članice (65%, pred pol leta pa 72%) in da bo Slovenija plačevala vedno več denarja za EU - 56% (pred pol leta 68%).

Razmeroma dobro znanje o EU

Večina Slovencev svoje znanje o delovanju EU ocenjuje kot povprečno. Resnično znanje o EU pa je visoko na povprečjem EU25, so pokazali pravilni odgovori na vprašanja o EU. 26% Slovencev je odgovorilo pravilno na vsa štiri vprašanja, kar je tretji najvišji rezultat v EU25. Na splošno boljše znanje o EU kažejo v manjših državah.

Kje dobimo informacije o EU?

Slovenci največ informacij o EU dobijo iz medijev, in sicer v veliki večini preko televizije (75%), sledijo dnevniki (45%) in radio (44%).

III. SLOVENIJA IN EU

“Članstvo v EU je dobra stvar”

54% Slovencev verjame, da je članstvo Slovenije v EU dobra stvar. Pred pol leta pa je tako mislilo 43%. Da je članstvo nekaj slabega meni samo še 6% vprašanih (9% pred pol leta).

68% Slovencev meni, da je država s članstvom pridobila (pred pol leta je tako menilo le 57%). Povprečje EU25 je 54%.

Večina vprašanih Slovencev se strinja, da je članstvo v Uniji povečalo gospodarsko stabilnost (62%). Podoben delež vprašanih (60%) se tudi strinja, da je država zaradi članstva politično stabilnejša. Pred pol leta je 81% vprašanih reklo, da se zaradi članstva v EU počutijo varnejši, danes pa tako meni le pe 58% vprašanih. Še vedno pa je to za deset odstotnih točk nad povprečjem petindvajseterice (47%).

Boj z revščino in brezposelnostjo sta najpomembnejši nalogi EU

Slovenci so prepričani, da je boj z revščino (68%) in brezposelnostjo (59%) najpomembnejši nalogi, s katerima se sooča EU. Temu sledijo skrb za mir in varnost v Evropi (28%) in zaščita okolja (26%).

IIII. RAZVOJ EVROSPKE INTEGRACIJE IN POLITIK EU

Za močnejšo in večjo EU

Slovenci močno podpirajo evropski integracijski proces. Vsi projekti imajo več kot tričetrtinsko podporo. 82% Slovencev podpira evropsko monetarno unijo z enotno evropsko valuto evro; 76% pa jih podpira skupno zunanjo politiko.

Širitev EU ima med vsemi državami EU29 najvišjo podporo (73%). Nadaljevanje širitvenega procesa ima v EU25 veliko nižjo, le 45-odstotno podporo. V primerjavi s prejšnjimi EB trend podpore pada povsod razen v Sloveniji in na Poljskem.

Energija

Več kot polovica Slovencev (55%) meni, da bi za zmanjšanje cene energije oblasti morale razviti davčne olajšave za spodbujanje učinkovitejše izrabe energije, vsak drugi anketirani pa meni, da bi morali prebivalce bolj informirati o smotrni rabi energije.

Novi izzivi na področju oskrbe in dobave energije vplivajo na ravnanje slovenskih državljanov z energijo. 37% vprašanih je pripravljeno zmanjšati svojo porabo energije, ker zanjo ni pripravljeno plačati več. 17 % svojih navad ni pripravljeno spreminjati niti za energijo plačati več, medtem ko 17% ni pripravljenih spremeniti svoje navade glede porabe energije, vendar je zato pripravljeno plačati energijo dražje.

Ustava EU

Evropska ustavna pogodba med Slovenci še naprej uživa široko podporo. 73% vprašanih meni, da bo pogodba prinesla več transparentnosti in 72% jih verjame, da bo prinesla več učinkovitosti. Po drugi strani pa bi 53% (pred pol leta 41%) vprašanih spremenilo ustavo in samo 26% (pol leta nazaj 37%) podpira nadaljevanje procesa ratifikacije. Desetina jih meni, da je projekt treba zavreči (4% pred pol leta).

I. ŽIVLJENJE V SLOVENIJI

Slovenci v povprečju zelo zadovoljni s svojim življenjem (A3)

V Sloveniji so anketirani zelo zadovoljni s svojim življenjem. Kar 87% jih je namreč zadovoljnih s svojim življenjem, kar je zelo podobno kot v predhodnih izdajah Eurobarometra (jeseni 2005 87%, pred letom 88%, pred letom in pol 90%). Le 1 % Slovencev je s svojim življenjem povsem nezadovoljen, kar je zanemarljivo v primerjavi z drugimi državami.

V petindvajseterici (81%) je delež zadovoljnih malce nižji, posebej v desetih novih članicah (EU10). Tu izrazito izstopajo Madžarska, Litva in Latvija, kjer so ljudje skoraj štirikrat bolj nezadovoljni s svojim življenjem od Slovencev. Od starih članic ostaja na repu lestvice Portugalska. Tam je kar 44% anketirancev odgovorilo, da s svojim življenjem niso zadovoljni. Še bolj nezadovoljni z življenjem so v obeh državah pristopnicah (Romunija 57%, Bolgarija 75%).

Med novinkami sta glede zadovoljstva z življenjem nad evropskim povprečjem le Slovenija in Ciper. Med Evropejci so z življenjem najbolj zadovoljni Skandinavci (97% Dancev ter 94% Švedov in Fincev).

Delež Slovencev, zelo zadovoljnih z življenjem, pada s starostjo. Več jih je med politično opredeljenimi za levico, direktorji, študenti, prebivalci manjših mest in samozaposlenimi v Zasavju, v Notranjsko-kraški in Obalni regiji. Najmanj zelo zadovoljnih je med upokojenci in gospodinjami na Dolenjskem, Koroškem in Goriškem.

Vprašanje: QA3. Gledano v celoti, ali ste zelo zadovoljni, razmeroma zadovoljni, ne preveč zadovoljni ali sploh niste zadovoljni s svojim življenjem?

Odgovori (singular: odgovor): Satisfied

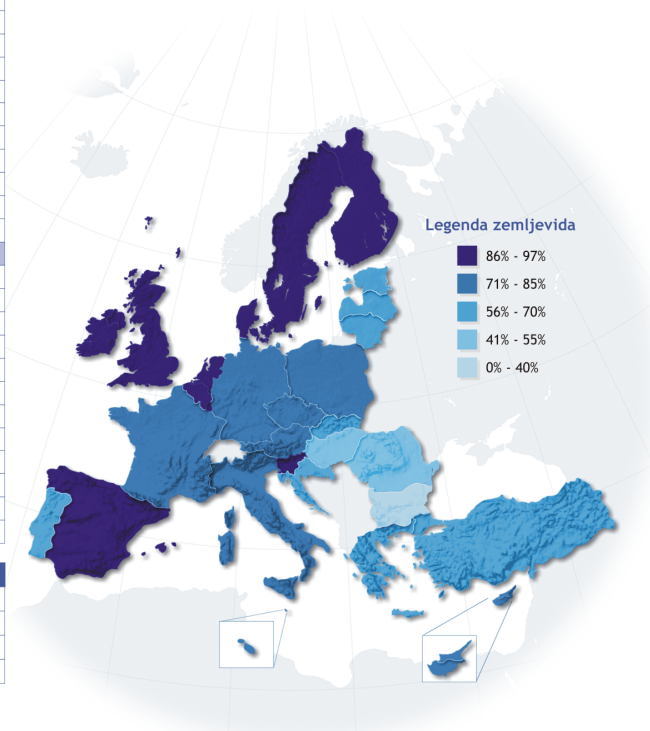
Rezultati države

	Danska	97%
	Nizozemska	95%
	Finska	94%
	Švedska	94%
	Belgija	92%
	Luksemburg	92%
	Irski	90%
	Španija	88%
	Slovenija	88%
	Velika Britanija	87%
	Francija	85%
	Avstrija	85%
	Ciper*	84%
	European Union (xx) (25)	81%
	Nemčija	81%
	Češka republika	81%
	Malta	77%
	Italija	76%
	Poljska	72%
	Estonija	69%
	Grčija	67%
	Slovaška	66%
	Latvija	60%
	Litva	59%
	Portugalska	56%
	Madžarska	54%

* Cypriot = 74%

Druge države

	Turčija	70%
	Hrvaška	69%
	Romunija	43%
	Bolgarija	25%

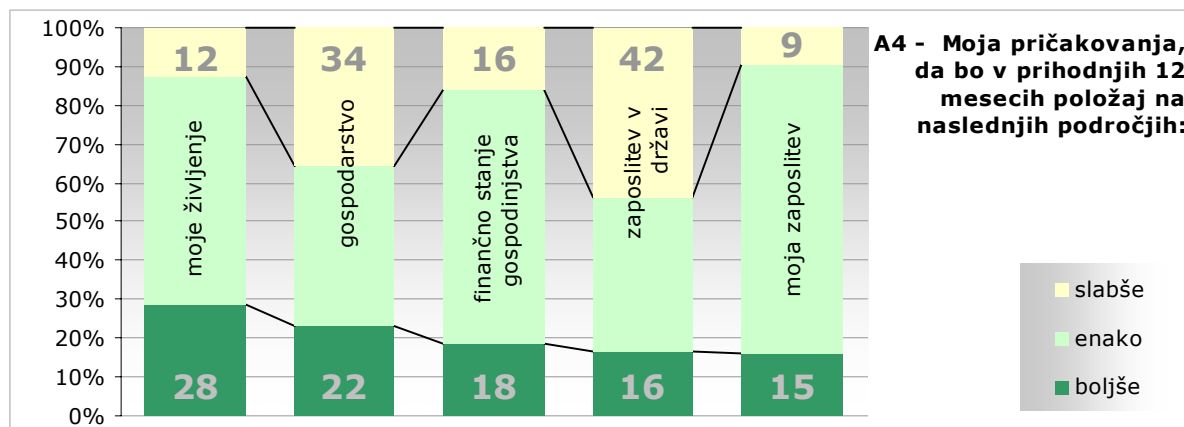


Porast optimizma glede lastne zaposlitve in finančnega stanja, pesimizem glede stopnje zaposlenosti v državi (A4)

Slovenci še vedno precej optimistično gledajo na prihodnost. 28% vprašanih jih meni, da se jim bo življenje v naslednjih 12 mesecih na splošno izboljšalo, 12%, jih meni nasprotno, 57% pa sprememb ne pričakuje. V primerjavi s prejšnjim EB se je delež optimistov povečal za odstotno točko, delež pesimistov pa padel za dve odstotni točki.

Slovenci ostajajo še naprej bolj pesimistični glede vprašanja o položaju splošne zaposlenosti v državi v naslednjih 12 mesecih. Delež ljudi, ki pričakuje poslabšanje na tem področju, je 42-odstoten, nekoliko manj - 38% -pa jih meni, da bo položaj ostal nespremenjen. Optimistov je ponovno največ med Zasavci (69%), gospodinjami (30%) in direktorji (24%). Pesimistov pa je največ na Dolenjskem (70%), med nezaposlenimi (60%) in samozaposlenimi (57%), med politično opredeljenimi za levico (51%), osnovnošolsko izobraženimi (50%) in ljudmi v starostni skupini med 40 in 54 let.

Glede lastne zaposlitve med Slovenci vlada več optimizma. Kar tri četrť vprašanih v naslednjem letu ne pričakuje sprememb glede svoje zaposlitve. Le 9% vprašanih pričakuje poslabšanje, kar je veliko manj v primerjavi z 42%, ki jih meni, da se bo položaj glede zaposlovanja v državi na splošno v naslednjih 12 mesecih poslabšal.



Glede gospodarskega stanja v državi pričakuje poslabšanje 34% (v EU25 35%) vprašanih, kar je za 11 odstotnih točk manj kot pred pol leta. Izboljšanje pričakuje 22% (v EU25 21%) ljudi, 39% pa ne pričakuje sprememb. Porast optimizma Slovencev glede gospodarskega stanja je torej primerljiv z evropskim povprečjem.

Tudi na finančni položaj v lastnem gospodinjstvu vprašani gledajo bolj optimistično. Tu pričakuje 18% ljudi izboljšanje (15% jih pričakuje pozitivne spremembe na osebem poklicnem področju), 16% poslabšanje (čeprav jih le 9% pričakuje negativne spremembe na osebem poklicnem področju), 64% pa jih sploh ne pričakuje nikakršnih sprememb.

Ponovno se potrjuje ugotovitev, ki so jo zaznali že prejšnji Eurobarometri, namreč da Slovenci na svojo prihodnost in lasten ekonomski položaj gledajo z več optimizma kot na splošni položaj v državi. Enak trend, čeprav v manjši meri, je zaznati tudi na ravni EU25.

Po drugi strani pa je v primerjavi z rezultati pred pol leta v sedanjem Eurobarometru opaziti več optimizma pri vseh štirih vprašanih.

Slovenci živijo podobno kot pred petimi leti (A5, A6)

Večina Slovencev (47%) se strinja, da se jim v zadnjih petih letih življenje ni spremenilo. 31% anketiranih pravi, da se jim je življenjska situacija izboljšala, kar je za 5 odstotnih točk manj kot lani, 21% anketiranim pa se je življenje v zadnjih letih poslabšalo, kar je za 4 odstotne točke manj kot lani.

V drugih državah petindvajseterice se je življenje poslabšalo 29% ljudi, kar je več od slovenskega povprečja. Največji upad zadovoljstva z življenjsko ravno je zaslediti v Grčiji in na Portugalskem, kjer je kar polovica vprašanih odgovorila, da se jim je življenje v zadnjih petih letih poslabšalo. Precej bolj so z življenjsko situacijo zadovoljni na Irskem in na Švedskem, kjer se je od 60 do 63% anketirancem življenje izboljšalo.

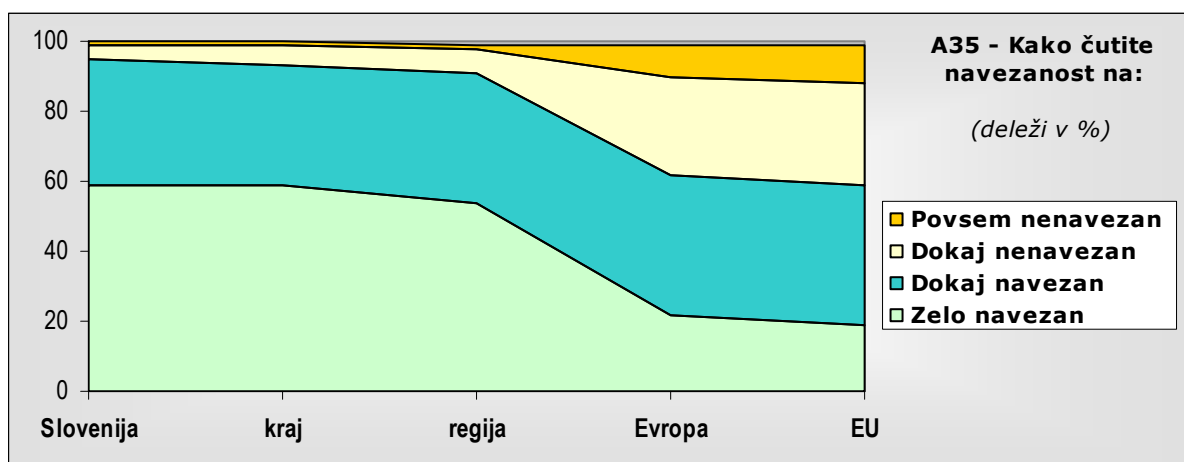
Za obdobje naslednjih petih let se kaže za malenkost več optimizma. 34% anketiranih je prepričanih, da se jim bo kakovost življenja izboljšala, le 13% da se bo poslabšala, velika večina, 48%, pa je mnenja, da bo ostala nespremenjena. V Sloveniji je tako prisotnega manj optimizma kot v preostali EU25, kjer pričakuje izboljšanje osebnega položaja 39% ljudi, poslabšanje pa 15%.

Da se jim bo osebni položaj izboljšal v naslednjih petih letih je prepričanih več študentov (66%) in mladih (61%). O poslabšanju razmišljajo predvsem tisti z osnovnošolsko izobrazbo (26%) in nezaposleni. Največ tistih, ki so prepričani, da bo njihov položaj ostal nespremenjen, pa je med Pomurci (59%), Zasavci (56%) in Primorci (54%) ter upokojenci (58%) in nekvalificiranimi delavci (56%).

V primerjavi s predhodnimi raziskavami je opaziti rahel padec optimizma, povečuje pa se delež tistih, ki sprememb ne pričakujejo in menijo, da se bo položaj ohranil na približno enaki ravni.

Močno navezani na Slovenijo, manj na EU (A35)

Pri Slovencih se kaže močna navezanost na kraj oz. vas, regijo in sploh na Slovenijo. Več kot pol anketiranih je na Slovenijo/svojo regijo/svoj kraj zelo navezanih. Podatki o navezanosti ostajajo precej podobni tistim iz predhodnih raziskav. Na svoj domači kraj/mesto/vas je navezanih 93%, na regijo 92%, na Slovenijo 95% vprašanih.

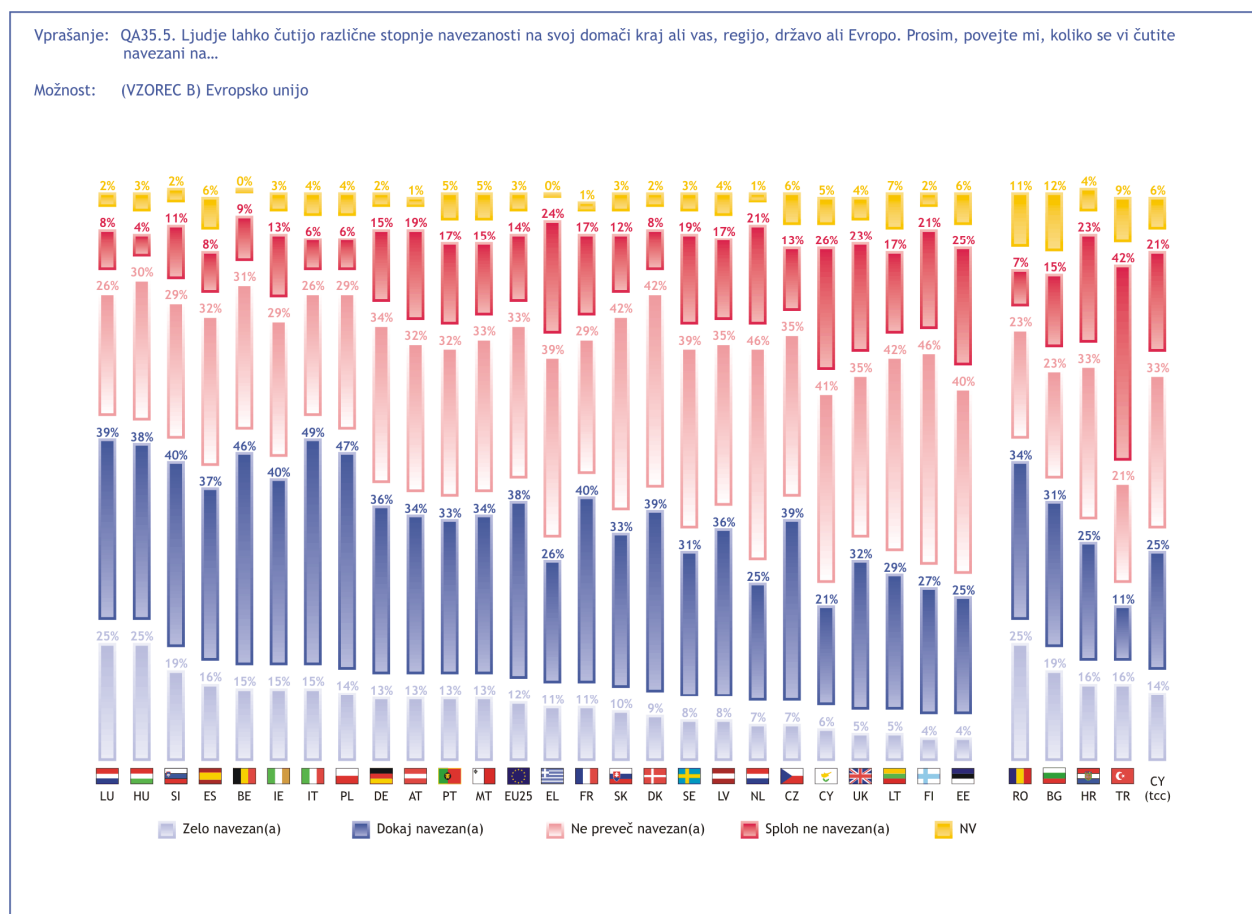


Med Slovenci je opaziti trend upadanja navezanosti na Evropo. V prejšnjem EB (jesen 2005) je navezanost na Evropo izrazilo 73% vprašanih. Tokrat je bilo takih odgovorov za desetino manj. Pri slednji je delež tistih, ki so navezanost izrazili z »zelo navezan« le 18% (pred enim letom 27%), še nekoliko manjša je navezanost na Evropsko unijo (59%). Med visoko izobraženimi je navezanosti na Evropo malo več (67%).

Med nenavezanimi na EU je največ mladih (43%) in študentov (39%). Na Slovenijo je navezanih kar 98% anketiranih, ki imajo končano osnovno šolo, in 97% starejših od 55 let.

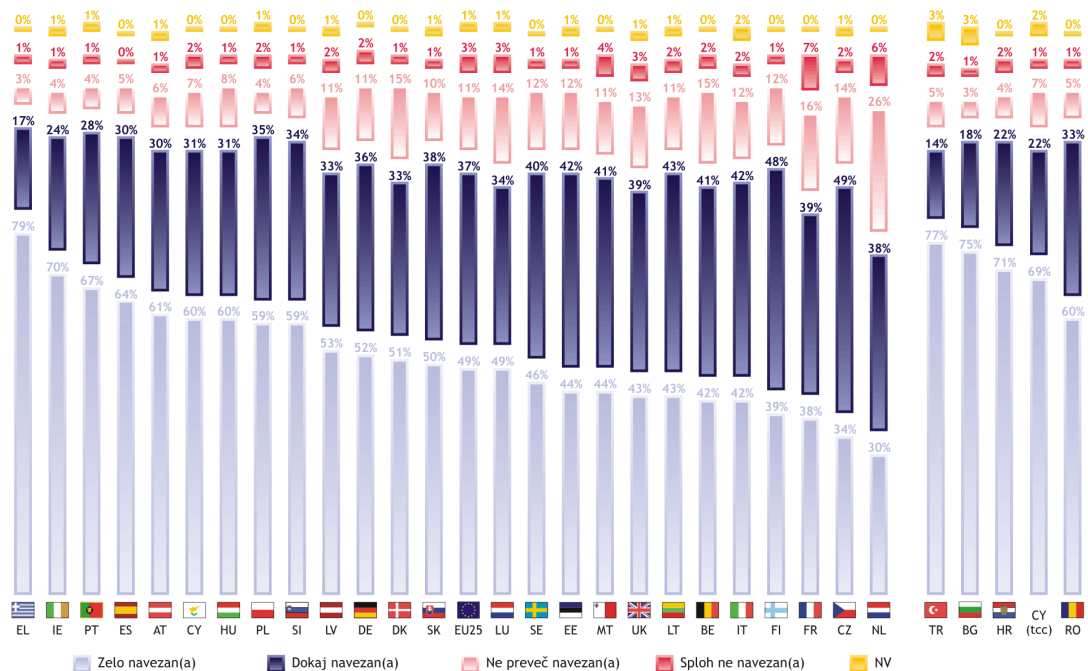
V primerjavi z drugimi evropskimi državami je Slovenija glede navezanosti na Evropo v zgornji polovici »lestvice«. Pri podvprašanju o navezanosti na Evropsko unijo pa je na tretjem mestu (19%), saj je zelo navezanih na EU več le na Madžarskem in v Luksemburgu (po 25%).

Najmanj vezani na EU se čutijo v Turčiji (42%), med starimi članicami v Grčiji (24%), med novinkami pa na Cipru (24%).



Vprašanje: QA35.1. Ljudje lahko čutijo različne stopnje navezanosti na svoj domači kraj ali vas, regijo, državo ali Evropo. Prosim, povejte mi, koliko se vi čutite navezani na...

Možnost: Svoje mesto/kraj\vas



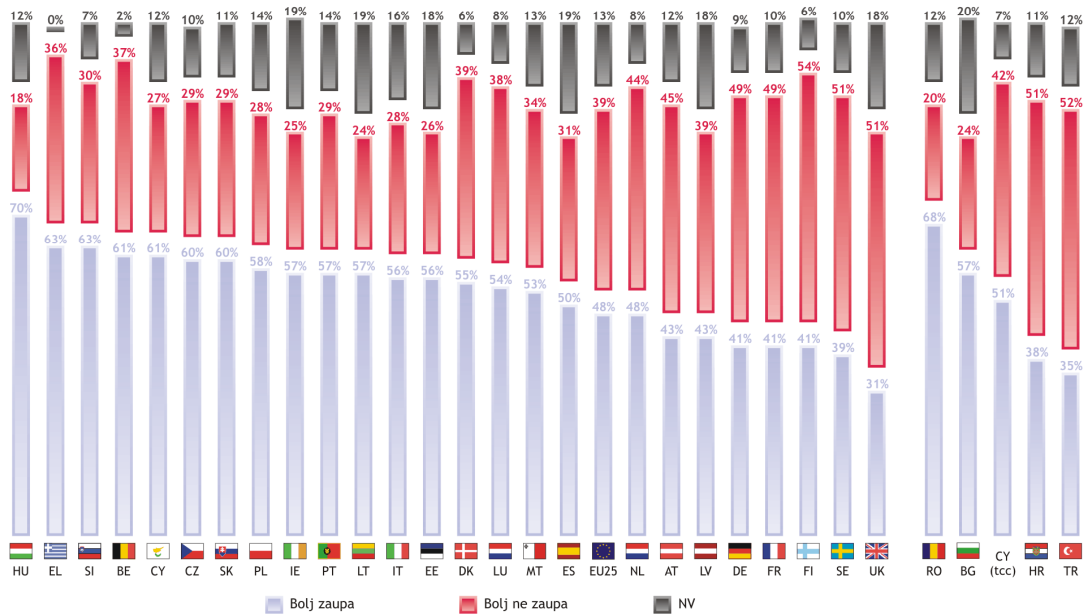
Slovenci slabo zaupajo domačim političnim institucijam, najmanj sodstvu (A10)

EB 65 je pokazal, da še vedno tri četrtine (76%) Slovencev ne zaupa političnim strankam, 59% jih ne zaupa vladi in 60% ne Državnemu zboru.

Slovenija glede zaupanja omenjenim političnim akterjem ne odstopa bistveno od drugih držav petindvajseterice, je pa zato nezaupanje v državno sodstvo za 13 odstotnih točk višje od povprečja v EU25, kjer jih približno enak odstotek (48%) zaupa kot ne zaupa (47%). Največje zaupanje sodstvu izkazujejo Danci (82%), Finci (78%) in Avstrijci (73%). Države, v katerih se kaže podoben delež nezaupanja v sodstvo kot v Sloveniji, so države bivšega vzhodnega bloka (Litva, Poljska, Slovaška, Bolgarija, Romunija) ter Hrvaška.

Vprašanje: QA10.5. Rad(a) bi Vas vprašal(a), koliko zaupate posameznim institucijam. Za vsako od naslednjih institucij mi povejte, ali ji bolj zaupate ali bolj ne zaupate?

Možnost: Evropska unija



Slovenija se mora spopasti z zmanjšanjem brezposlenosti in izboljšanjem gospodarstva (A28, A29)

Več kot polovici anketiranih se trenutno zdi najpomembnejša naloga, s katero se sooča Slovenija, boj proti brezposelnosti (55%). Druge naloge, s katerimi se mora spopasti slovenska politika, si po pomembnosti sledijo: izboljšanje gospodarskega položaja (34%), obdavčevanje (26%; v prejšnjem EB pa 33%), zaustavitev rasti cen/inflacija (11%), sistem zdravstvenega varstva (8%), stanovanjska problematika (7%) in boj proti kriminalu (8%).

Razporeditev nalog, ki so jih kot prednostne navedli slovenski anketiranci, se ne razlikujejo veliko od evropskega povprečja. Tudi v petindvajseterici ljudi med najpomembnejše zadeve uvrščajo brezposelnost (49%), nato boj proti kriminalu (24%) in izboljšanje gospodarskega položaja (23%). V EU pa več pozornosti kot v Sloveniji namenjajo priseljevanju -14% - (SI 1%) in terorizmu - 10% - (SI 1%).

Med slovenskimi anketiranci je tokrat za polovico (pred pol leta 15%, sedaj 7%) padel delež vprašanih, ki so med najpomembnejše naloge uvrstili skrb za pokojnine.

Po mnenju anketiranih Slovencev si najmanj pozornosti slovenske politike zaslužijo vprašanja javnega prevoza (1%), varstva okolja (3%) ter obrambe in zunanjih zadev (6%). Za 8 odstotnih točk se je povišal delež, tistih, ki so med prednostne naloge uvrstili skrb za izobraževalni sistem.

Vlogo EU pri reševanju prej naštetih problemov vidijo ljudje različno. Največ pozitivnega vpliva Unije pričakujejo na področju obrambe in zunanjih zadev, izobraževanja in varstva okolja, sledijo boj proti terorizmu, izboljšanje gospodarskega položaja in boja proti kriminalu.

52% vprašanih meni, da ima EU pozitivno vlogo na gospodarski položaj države. Po drugi strani pa 47% vprašanih meni, da EU slabo vpliva na obdavčevanje in 39 %, da slabo vpliva na rast cen. Skoraj tretjina Slovencev meni (32%), da Unija slabo vpliva na pokojninski sistem.

II. EVROPSKA UNIJA IN JAZ

Velik porast zaupanja evropskim institucijam, še posebej Evropski komisiji in Evropski centralni banki (A25)

Slovenci sodijo v sam vrh po zaupanju Evropski uniji: kar 63% Slovencev – toliko kot Grkov – ji zaupa. V EU25 ima višji delež od Grčije in Slovenije le Madžarska (70%). EU najmanj zaupajo v tradicionalno bolj evroskeptičnih državah – na Švedskem (39%) in v Veliki Britaniji (31%) – ter v dveh kandidatkah, ki sta lani začeli pogajanja za vstop v EU – na Hrvaškem (38%) in v Turčiji (35%).

V prejšnjem EB je bil delež Slovencev, ki zaupajo EU nižji (55%), kar pomeni, da je v pol leta stopnja zaupanja narasla za 8 odstotnih točk.

Zaupanje Organizaciji Združenih narodov je prav tako visoko: polovica Slovencev organizaciji zaupa, kar je primerljivo z drugimi državami EU25. Največje zaupanje OZN uživa na Danskem, Finskem in Švedskem, najmanjše pa v Grčiji in na Cipru.

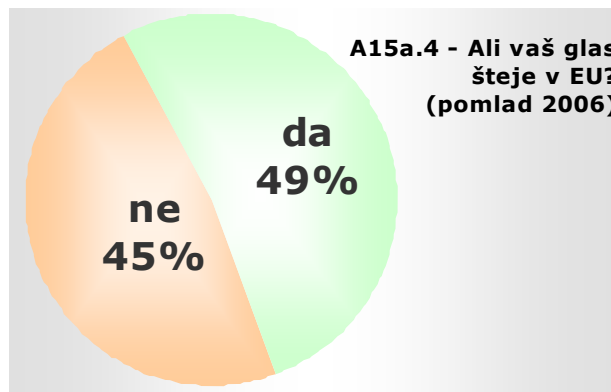
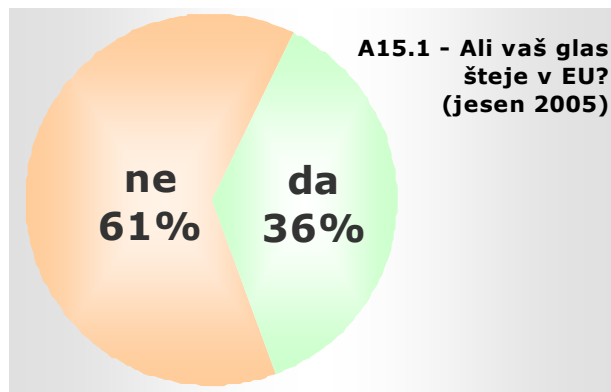
Slovenci precej bolj zaupajo evropskim političnim telesom in drugim evropskim institucijam kot državnim. Anketirani so na vprašanje, koliko zaupajo Evropskemu parlamentu, Evropski komisiji, Svetu Evropske Unije, Sodišču Evropskih skupnosti in Evropski centralni banki, v veliki večini (pri vseh postavkah nad 60%) odgovorili, da jim bolj zaupajo kot ne.

Tudi tu opazimo naraščajoči trend zaupanja v primerjavi s prejšnjim EB. EP bolj zaupa 65% (prej 61%) anketiranih, Evropski komisiji 65% (prej 56%), Svetu EU 60% (prej 53%), Sodišču Evropskih skupnosti 64% (prej 53%) in Evropski centralni banki 61% (prej 47%).

Slovenija beleži največji, 9-odstotni, porast zaupanja v Evropsko komisijo v petindvajseterici. To lahko verjetno pripišemo veliki odmevnosti obiska predsednika Evropske komisije Joséja Manuela Barrosa marca 2006 v Sloveniji in dobri medijski pokritosti obiskov komisarjev. Opazen je tudi porast zaupanja v ECB, kar je nedvomno povezano s pripravami na uvedbo evra.

Glas polovice Slovencev v EU šteje, malo manj kot polovice pa ne (A15a.4)

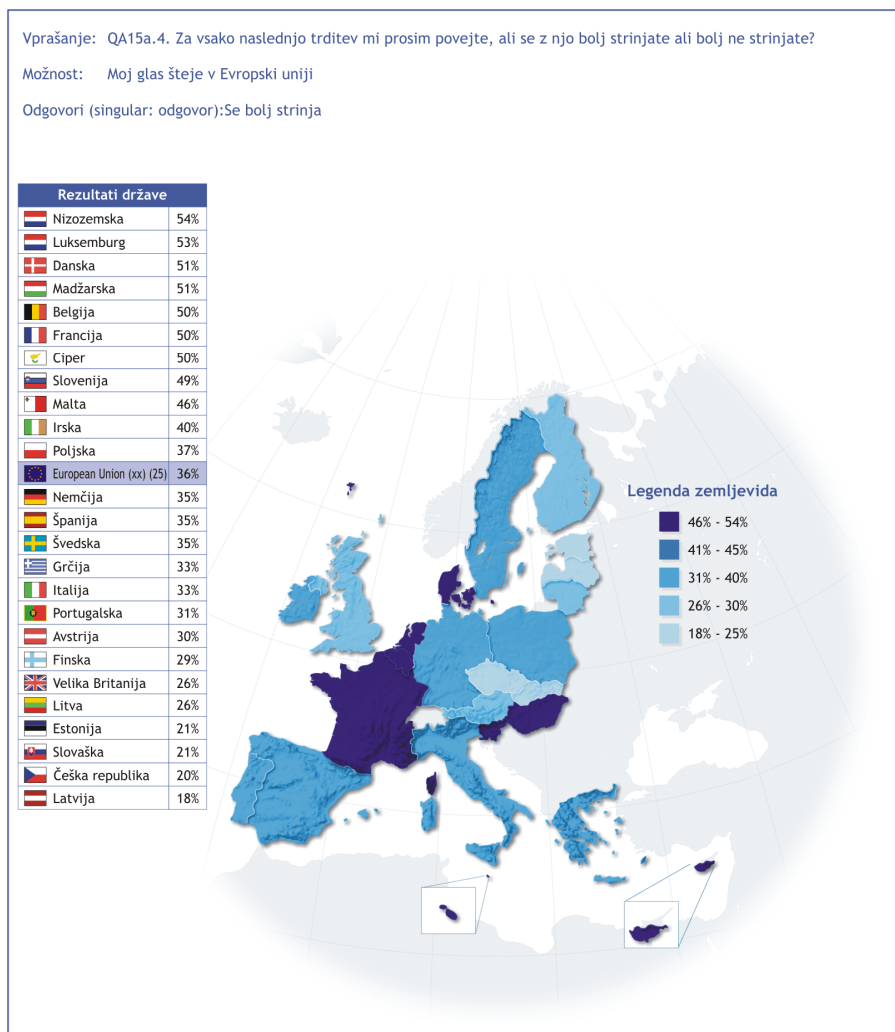
Približno polovica vprašanih Slovencev se strinja, da njihov glas šteje v EU, kar je precej višje od povprečja EU25 (36%). V primerjavi z raziskavami izpred pol leta sta se deleža tistih, ki pravijo, da njihov glas v EU šteje (49%) in tistih, ki pravijo, da ne (45%), precej izenačila. Delež ljudi, katerih glas v EU ne šteje, se je zmanjšal kar za 16 odstotnih točk. V prejšnjem EB je 36% vprašanih reklo, da njihov glas v EU šteje in kar 61%, da ne.



Slabše mnenje od Slovencev o tem, ali njihov glas v EU šteje, imajo državljani kar sedemnajstih državah petindvajseterice. Med novimi članicami imajo najslabše mnenje o tem v Latviji (70%) in na Češkem (72%), med starimi pa v Veliki Britaniji (67%). Boljše mnenje o veljavi svojega glasu imajo na Nizozemskem (54%), v Luksemburgu (53%), na Madžarskem (51%), na Danskem (51%) in v Franciji (50%).

Sociodemografska razčlenitev kaže, da je več ljudi, ki menijo, da njihov glas šteje v EU, med visoko izobraženimi (54%), politično opredeljenimi za desnico (59%), direktorji (61%) in nezaposlenimi (59%) ter v Spodnjem Posavju (64%), Zasavju (66%), na Savinjskem (60%), v Pomurju (58%) in v osrednji Sloveniji (57%).

Da njihov glas ne šteje v EU, meni več slovenskih gospodinj (55%), delavcev (51%), tistih z osnovnošolsko izobrazbo (50%), Dolenjcev (66%) in Gorenjcev (55%).



Za Slovence EU predstavlja evro (A14)

Vprašanje »Kaj pomeni vam osebno EU?« je imelo štirinajst ponujenih odgovorov, med katerimi pri slovenskih anketirancih še vedno ostajata odgovora evro (57%) in svoboda potovanja, študija in zaposlitve (49%) trdno na prvih dveh mestih. Glede na intenzivne priprave na uvedbo evra v tem obdobju tak rezultat ni presenetljiv.

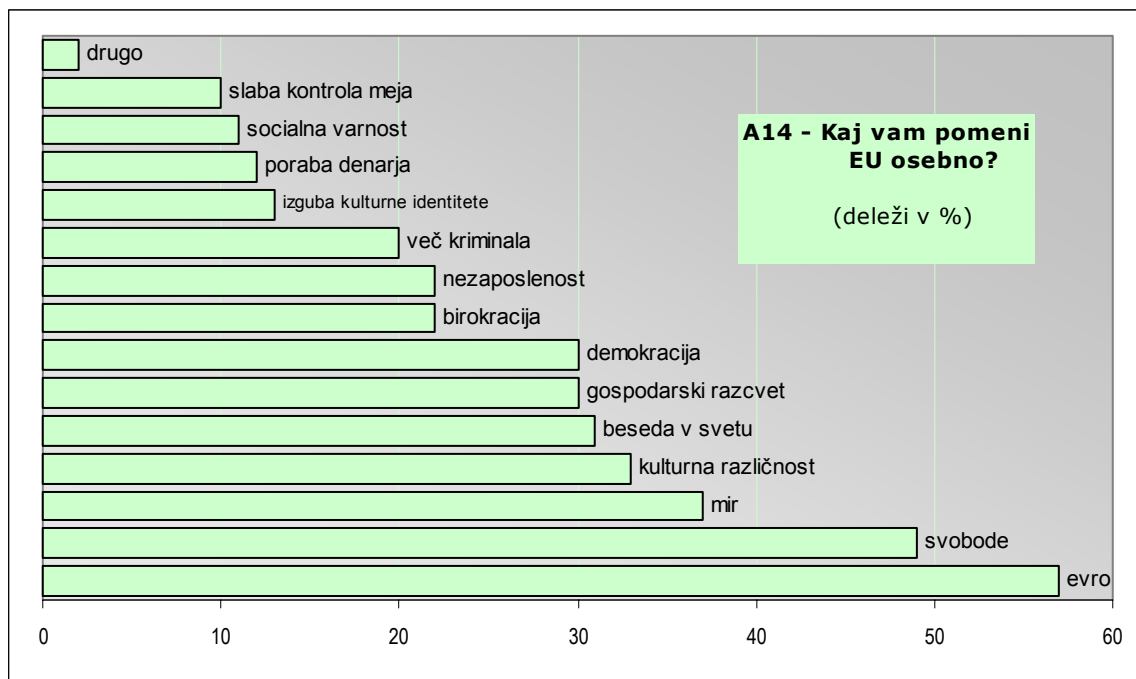
Po podobnem vrstnem redu kot v prejšnjih raziskavah si sledijo še drugi odgovori. Dobrim trem desetnam vprašanih predstavlja EU mir, kulturno raznolikost, močnejšo besedo v svetu, gospodarski razcvet in demokracijo.

Bolj »negativne« povezave z EU, kot so povečanje birokracije, nezaposlenosti in kriminala, je izrazil vsak peti Slovenec.

Med vsemi ponujenimi odgovori je na zadnjem mestu slaba kontrola meja. V času ko se Slovenija pripravlja na polno izvajanje schengenskega režima na prihodnji zunanji meji EU, to dokazuje, da se Slovenci zavedajo

nujnosti povečanja varnosti na zunanji meji v zameno za neomejeno gibanje v schengenskem prostoru.

EU povezuje s svobodo potovanja, študija in zaposlitve največ mladih, študentov in visoko izobraženih, uslužbencev in tistih na vodilnih položajih v gospodarstvu. Te skupine prevladujejo tudi med tistimi, ki EU enačijo s kulturno raznolikostjo in demokracijo. Z nezaposlenostjo EU povezujejo bolj v Zasavju in na Dolenjskem. Z birokracijo pa EU povezujejo največ visokošolsko izobraženi, v starosti od 40 do 45 let, med opredeljenimi za levico, na Goriškem in v Slovenski Istri.

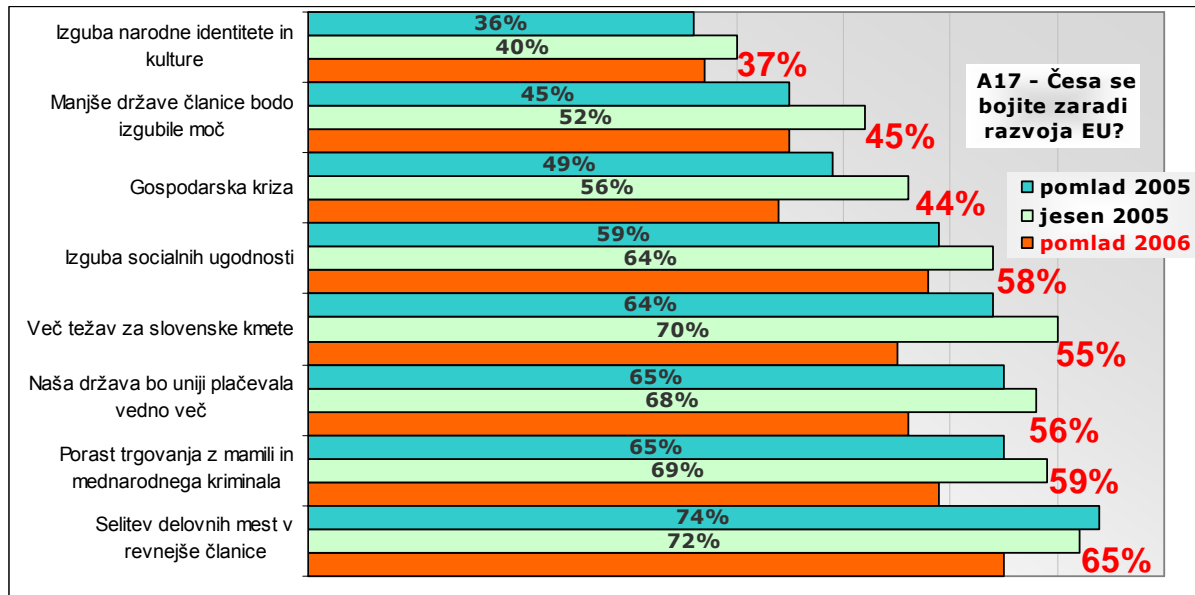


Tudi v tokratnem EB je pri večini odgovorov slovenski delež večji od povprečja EU25, se pa slednji v primerjavi s prejšnjimi raziskavami znižuje. Iz tega se lahko razbere, da Slovenci menijo, da članstvo v EU prinaša kar nekaj otipljivih koristi za državljana.

Manj strahov zaradi EU (A17)

Strahov zaradi razvoja EU je med Slovenci nekoliko manj kot pred pol leta. To lahko pripišemo temu, da se je po dveh letih članstva izkazalo, da so bili številni strahovi državljanov ob vstopu v Unijo pretirani. Za položaj slovenskega kmeta se je pred pol leta balo 70 % vprašanih, sedaj pa samo 55 %. Tudi porasta trgovanja z mamili in mednarodnega kriminala se boji manj ljudi. Iz 69% pred pol leta je po zadnji raziskavi delež tistih, ki se tega bojijo padel na 59%. Prisoten pa ostaja še vedno relativno visok delež strahu zaradi selitev delovnih mest v članice EU z nižjimi proizvodnimi stroški, česar se boji 65% vprašanih.

Sociodemografski kazalci kažejo, da je največ »evroskeptikov« v Zasavju, saj se jih več kot dve tretjini boji za vse od naštetih stvari. Podobno pesimistični so še na Dolenjskem in v Podravju ter nezaposleni in tisti z nižjo izobrazbo.

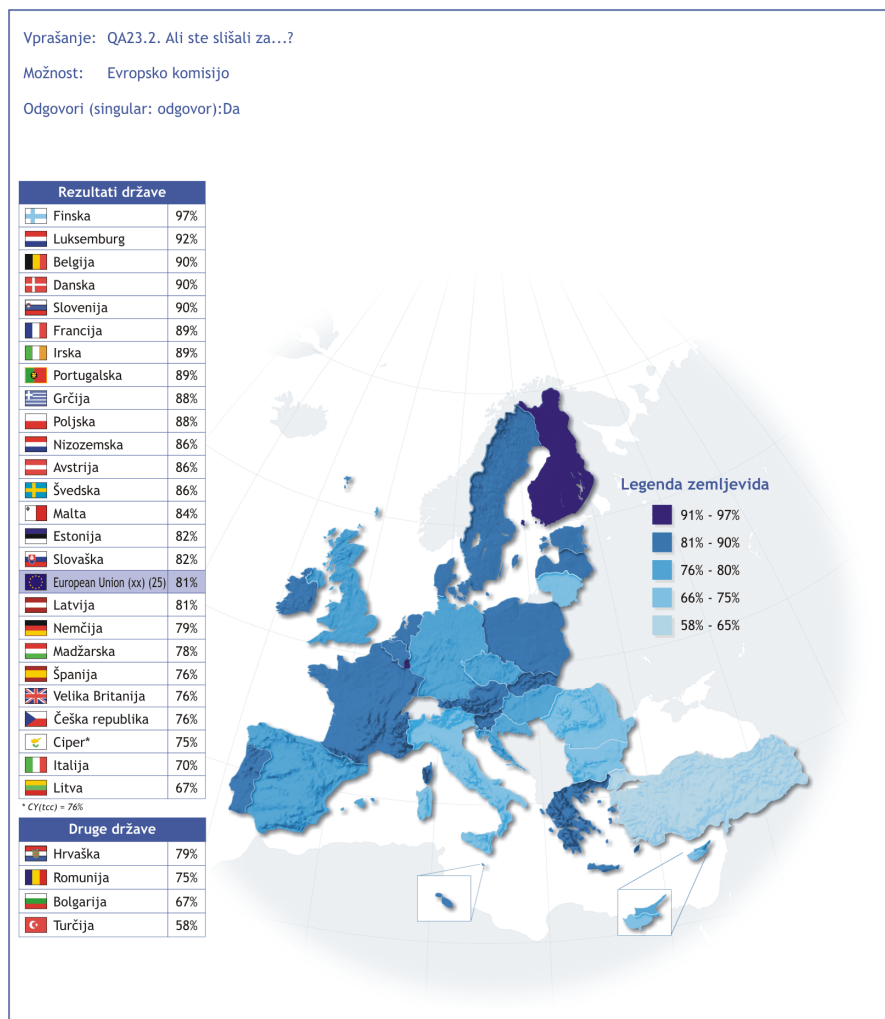


Dobro poznavanje EU (A15a.5, A23, A24, A19, A26)

Slovenci sorazmerno dobro poznajo EU in delovanje njenih institucij. Kar 59% vprašanih je odgovorilo, da razume kako deluje EU (EU25 46%). Delež tistih, ki priznavajo, da delovanja ustanov v EU ne poznajo, je občutno manj kot na evropski ravni (EU25 46%; SI 36%). V primerjavi z drugimi evropskimi narodi se Slovenci glede poznavanja EU uvrščajo v sam vrh lestvice; višje so le Poljaki z 62% pritrdilnih odgovorov.

Zanimivo je, da kljub dejstvu, da so se Uniji pridružili pred kratkim, kar nekaj državljanov EU10 priznava, da slabo poznajo delovanje EU. Med tistimi, ki najslabše poznajo delovanje EU, so Slovaki (57% jih ne pozna delovanja EU), Čehi (55%), Madžari (52%) in Maltežani (54%). Med starimi članicami pa na Finskem (56%) in v Veliki Britaniji (53%).

Na vprašanje, ali ste že kdaj slišali za posamezno evropsko institucijo, so Slovenci odgovarjali takole: 97% jih je že slišalo za Evropski parlament, 90% jih je že slišalo za Evropsko komisijo, po 82% pa jih je že slišalo za Svet Evropske Unije, Sodišče Evropskih skupnosti in Evropsko centralno banko. Slovenci torej najbolje poznajo Evropski parlament, na lestvici EU25 se glede poznavanje EP višje uvrščajo le Finci z 98% pritrdilnih odgovorov. Za Evropsko komisijo je poleg Slovencev slišalo več Fincev (97%) in Luksemburžanov (92%).



Prav tako se Slovenci visoko uvrščajo pri naslednjih treh naštetih institucijah, nekoliko pa zaostajajo pri poznavanju Evropske centralne banke, kjer si skupaj z Avstrijci delijo deveto mesto na lestvici. Glede poznavanja institucij EU se le med novimi državami le Slovenci uvrščajo na vrh lestvice.

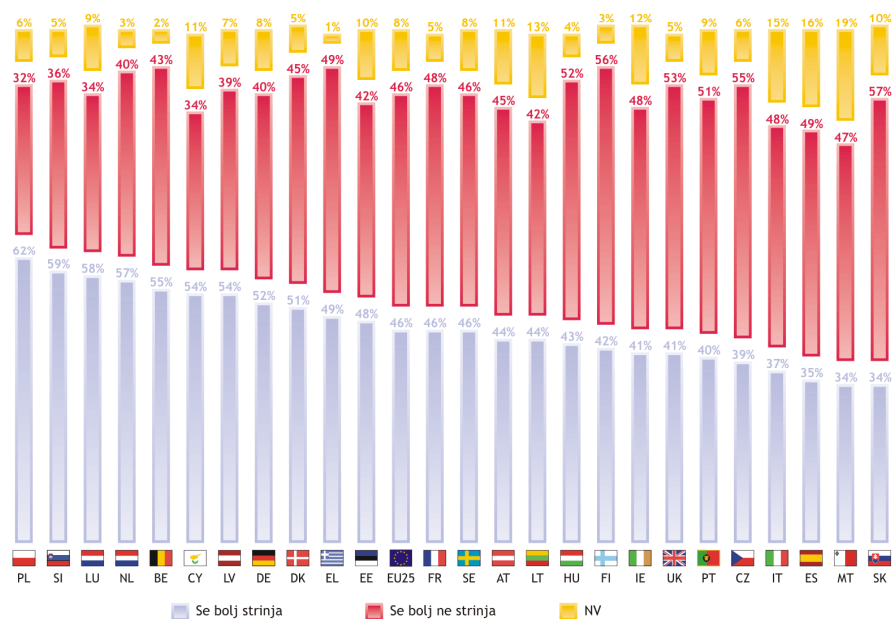
Na vprašanja o pomembnosti posameznih institucij v delovanju EU, so jim dali anketirani Slovenci v povprečju večjo težo kot Evropejci. Za devet od desetih Slovencev sta najpomembnejša Evropski parlament (90%) in Evropska komisija (87%). Povprečje EU25 je nižje: da ima EP pomembno vlogo meni 76% vprašanih, za Komisijo pa 70%. Sledi Evropska centralna banka (82%), kjer je razlika z EU25 (73%) malce manjša. Še manjša je razlika z mnenjem držav evroobmočja - kjer je uveden evro (77%). Podoben pomen kot znaša evropsko povprečje dajejo Slovenci tudi Sodišču (81%) in Svetu EU (80%).

EB 65 je pokazal, da slaba polovica Slovencev razume in pozna delovanje Evropske unije. Anketiranci so imeli na voljo lestvico od 1 do 10, s pomočjo katere so lahko ocenili svoje znanje o EU, njenih politikah in ustanovah. 52% vprašanih je ocenilo svoje znanje med 3 in 5, 75% pa med 2 in 6. Rezultati slovenskih anketirancev so, podobno kot v prejšnjih

raziskavah, primerljivi s povprečjem petindvajseterice. Pri obojih je težišče ocenjevanja lastnega znanja na spodnjem delu lestvice.

Vprašanje: QA15a.5. Za vsako naslednjo trditev mi prosim povejte, ali se z njo bolj strinjate ali bolj ne strinjate?

Možnost: Razumem, kako deluje Evropska unija

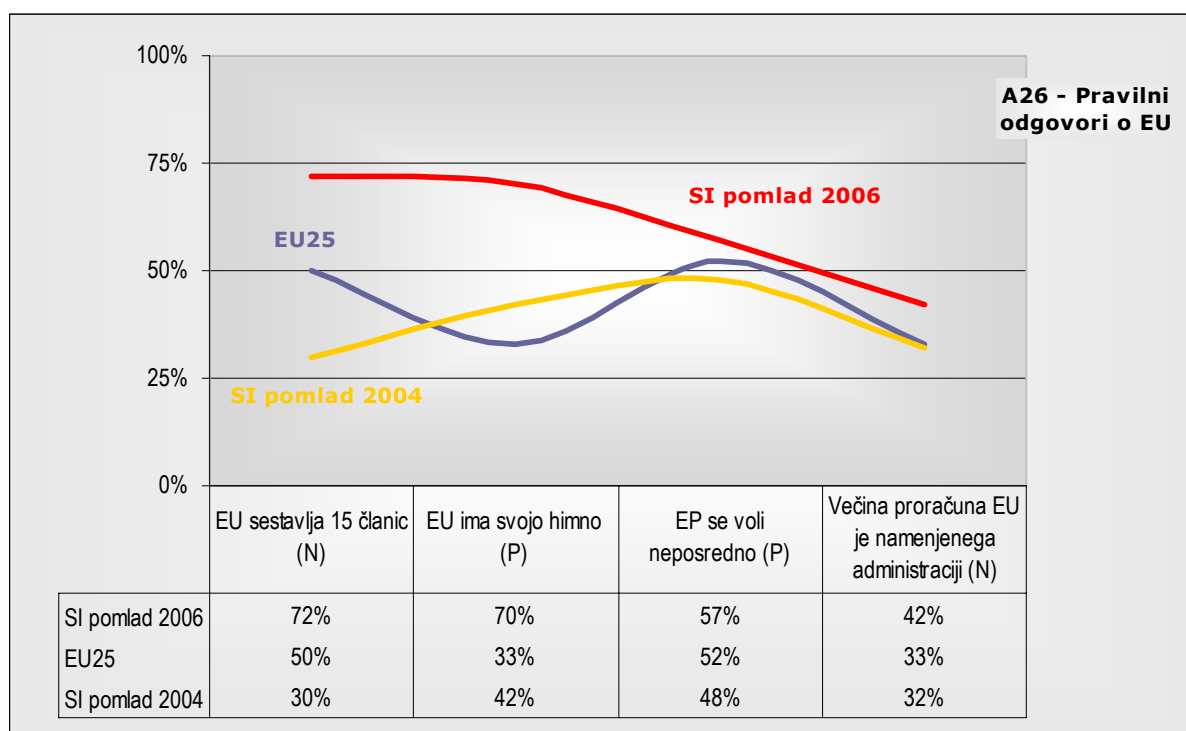


Slovenci svojega znanja na lestvici sicer ne ocenjujejo prav visoko, saj namreč dosegajo skupno oceno 4,8, na ravni EU25 pa je povprečna ocena 4,5. Pri konkretnih odgovorih pa se je izkazalo, da so v večjem deležu pravilni in jih zato uvrščajo višje na lestvico od večine drugih članic EU25.

Anketiranci so dobili vprašanja oz. trditve o EU, iz katerih je možno razbrati, kakšno je znanje državljanov o Uniji.

Na vprašanja tipa prav ali narobe so odgovarjali takole: trditev, da je trenutno 15 članic v EU, je pravilno zanikalo 72% Slovencev; na trditev, da so evropski poslanci izvoljeni neposredno jih je 57% odgovorilo pritrdilno; 42% anketiranih je zanikalo napačno izjavo, da se večina sredstev iz evropskega proračuna porabi za administrativne stroške in stroške dela. Višji delež vprašanih, ki so pravilno odgovorili na vsa tri vprašanja najdemo med moškimi (21%), visoko izobraženimi (25%), politično opredeljenimi za levico (27%), samozaposlenimi (28%), vodstvenim kadrom (30%), v Slovenski Istri (24%) in v Spodnjem Posavju (48%).

Slovenci so pokazali veliko boljše poznavanje evropskih zadev od povprečja EU25, kar potrjuje tudi primerjava s posameznimi državami. Podobno dobro kot Slovenija so se odrezale še Danska, Grčija in Malta .

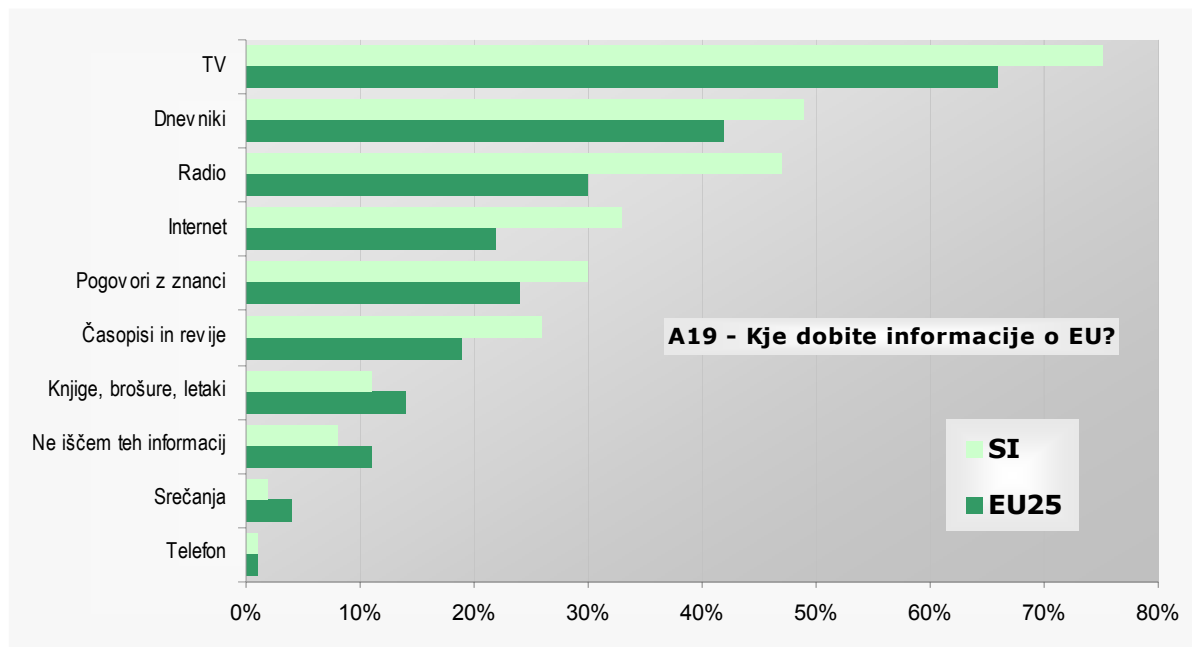


Slovenija ima visok delež tistih, ki so pravilno odgovorili na vsa tri vprašanja, 19% (bolje se uvrščajo Belgijci, Danci in Maltežani) in zelo visok tistih, ki so imeli vsaj en pravi odgovor od treh, 90% (bolje Grki in Maltežani). Prav vseh pet starih velikih članic (Nemčija, Velika Britanija,

Francija, Španija in Italija) pa je pod povprečjem petindvajseterice. Najslabše med njimi se uvršča prav Velika Britanija, ki velja za najbolj evroskeptično članico, kar pa verjetno temelji tudi na slabem znanju Britancev o EU. Če primerjamo povprečje deseterice novink EU10, je delež z vsemi pravilnimi odgovori večji kot pri starih članicah EU15. Razen Francije so tudi v tokratnem EB ostale največje države članice na repu lestvice z manj kot 12% (kar je povprečje EU25) ljudi, ki so trikrat pravilno odgovorili.

Televizija je najpomembnejši vir informacij (A20)

Kadar Slovenci iščejo informacije o Evropski uniji, njenih politikah in ustanovah, najdejo le-te v naslednjih virih: TV (75%), dnevno časopisje (45%), radio (44%), pogovori z družino, prijatelji, sodelavci (29%) in internet (23%). V primerjavi z evropskim povprečjem manj Slovencev pridobiva informacije o EU iz publikacij in letakov.



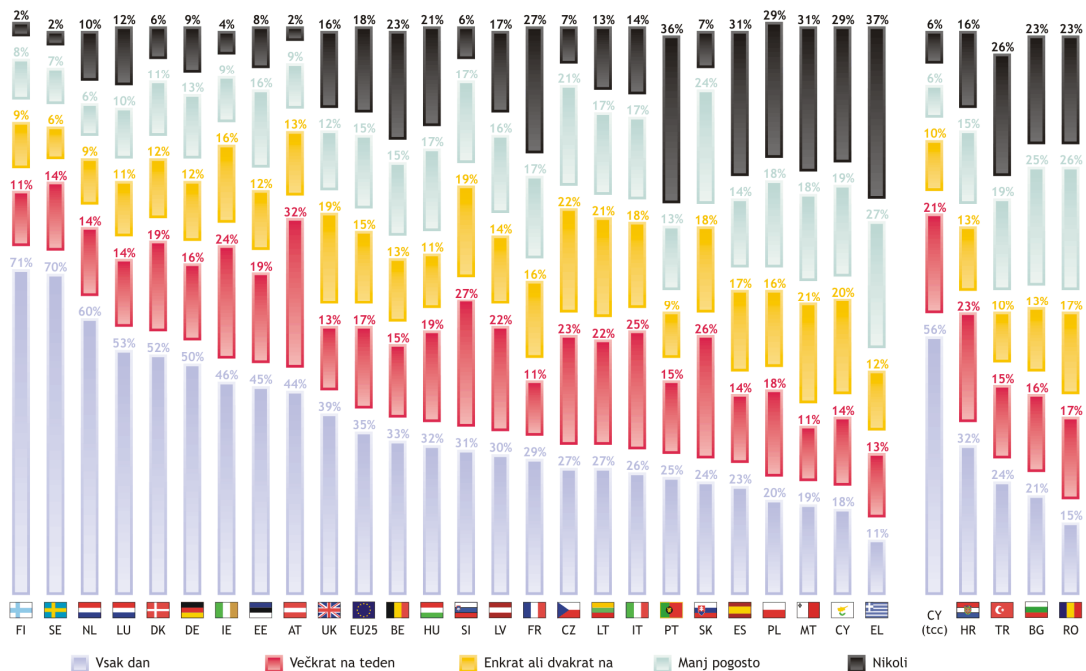
Novice večina spremlja po televiziji (A18)

Dobra polovica (51%) Slovencev gleda televizijska poročila vsak dan, medtem ko to počne kar 66% Evropejcev. Pri drugih dveh medijih je razlika manjša. Vsak dan radijska poročila posluša 35% Slovencev in 40% Evropejcev. Dnevni časopis pa vsak dan bere 31% Slovencev in 35% Evropejcev.

Po drugi strani pa je Slovencev, ki nikoli ne berejo dnevnih časopisov (6%) ali poslušajo radijskih poročil (8%) precej manj kot v EU25 (tisk 18%, RA 20%). Slovencev, ki nikoli ne gledajo televizijskih poročil, je le 1 odstotek (v EU25 pa 2%).

Vprašanje: QA18.2. Kako pogosto ...?

Možnost: Preberete novice v dnevnikih časopisih



Zadovoljni z medijskim poročanjem o EU (A21)

Večina Slovencev je zadovoljna s količino informacij o EU v medijih. Da mediji dovolj poročajo o evropskih zadevah so najbolj prepričani pri poročanju televizije (63%) in tiska (62%), za radio pa jih tako meni malo manj (58%). Malce nižji delež gre verjetno tudi na račun nepoznavanja, saj je glede radijskega poročanja z »ne vem« odgovorilo 14% ljudi, glede televizijskega pa le 7%.

Evropsko povprečje ne kaže tako visokega deleža zadovoljstva z medijskim poročanjem. Da mediji dovolj poročajo o EU meni za televizijo polovica vprašanih, za radio 42%, za tisk pa 51%.

Da televizija preveč poroča o EU meni 13% Slovencev. Socidemografske značilnosti vprašanih kažejo, da tako meni več nižje izobraženih ljudi, evroskeptikov in takih, ki o EU nimajo izdelanega mnenja. Več televizijskega poročanja o EU pa si želijo predvsem prebivalci velikih mest (24%), politično opredeljeni za levico (25%) in desnico (21%) in visoko izobraženi (23%)

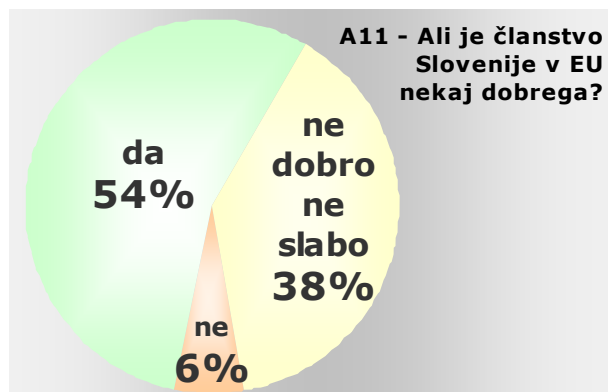
Velika večina prebivalstva meni, da je medijsko poročanje o zadevah EU objektivno. O televizijskem poročanju tako meni 63%, o radijskem 62%, o poročanju tiskanih medijev pa 61% vprašanih. Preveč pozitivno poročanje pripisujejo največ televiziji (25%), nato tisku (22%) in radiu (19%). Pred enim letom je več vprašanih menilo, da mediji poročajo preveč pozitivno o EU (TV 32%, tisk 28%, radio 27%). Zanimarljiv delež vprašanih (3-4%) meni, da mediji o EU poročajo preveč negativno. Veliko več pa je ljudi, ki nimajo mnenja o tem vprašanju (TV-9%, radio -16%, tisk-14%).

III. SLOVENIJA IN EU

Spet večja podpora slovenskemu članstvu v EU (A11)

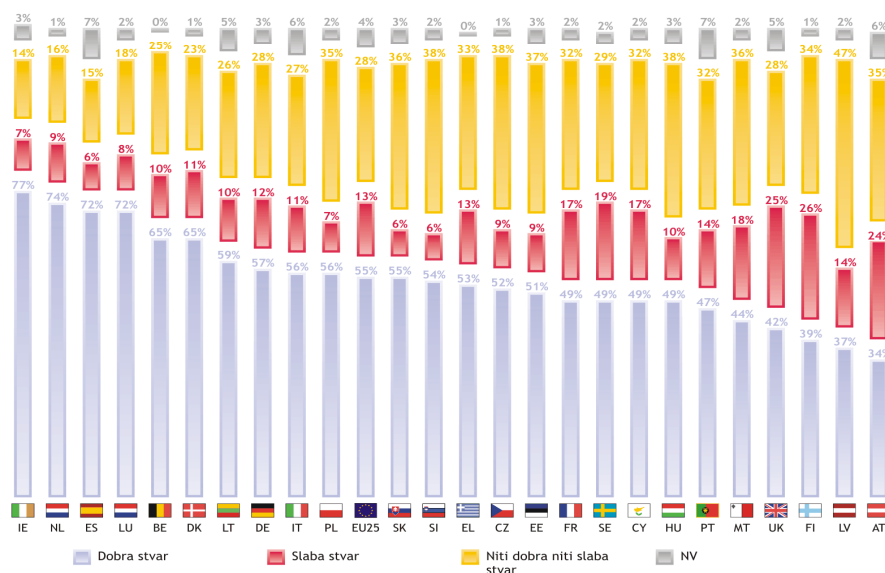
Pri vprašanju o pozitivnosti članstva Slovenije v EU je bil v tokratni raziskavi odstotek pozitivnih odgovorov ponovno večji od odstotka nevtralnih odgovorov. Vprašanih, ki menijo, da je članstvo v EU nekaj dobrega, je 54% (pred enim letom 43%), neopredeljenih pa 38% (pred enim letom 46%). Anketiranih, ki pravijo, da je članstvo Slovenije v EU slaba stvar, je za 3 odstotne točke manj kot pri prejšnji raziskavi evropskega javnega mnenja.

Moški so podpora članstvu bolj naklonjeni kot ženske. Članstvo bolj podpirajo tudi visokošolsko izobraženi, študentje, politično opredeljeni tako za levico kot za desnico, direktorji, samozaposleni. Največ nenaklonjenih članstvu je med gospodinjami, osnovnošolsko izobraženimi in evroskeptiki (tistimi, ki niso naklonjeni EU in posameznim projektom evropske integracije).



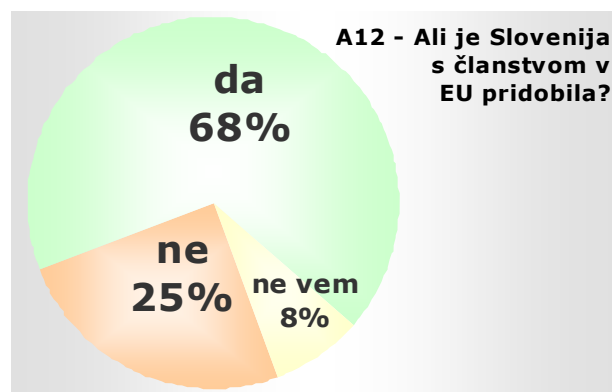
Slovenija po prepričanju, da je članstvo v EU pozitivna stvar, ostaja samo za eno odstotno točko za evropskim povprečjem. S članstvom v EU so najbolj zadovoljni na Irskem, Nizozemskem, v Luksemburgu in Španiji. Med tistimi, ki so s članstvom v Uniji najmanj zadovoljni, sta poleg Litve tudi Finska, ki je prevzela predsedovanje EU v drugi polovici leta 2006, in Avstrija, ki je v obdobju izvajanja ankete povezavi celo predsedovala. Na splošno so novinke glede tega vprašanja pod evropskim povprečjem.

Vprašanje: QA11a. Splošno gledano, ali mislite, da je članstvo (NAŠE DRŽAVE) v Evropski uniji ...?



Dve tretjini Slovencev prepričani v koristnost članstva Slovenije v EU (A12)

Dve tretjini (68%) anketiranih na vprašanje, ali je Slovenija na splošno s članstvom kaj pridobila, odgovarja pritrdilno, 25% pa jih to zanika. Delež odgovorov »ne vem« je iz 12% padel na 8%. V primerjavi s prejšnjimi raziskavami je naklonjenost Slovencev do EU narasla za 11 odstotnih točk.



V primerjavi z EU25 je Slovenija nad evropskim povprečjem. Višje na lestvici se uvrščajo Irska, ki izrazito vodi s 87% pritrdilnih odgovorov,

sledijo ji Danska s 75%, Grčija in Litva z 72%, Španija in Luksemburg z 71% ter Slovaška s 70%. Najbolj skeptični so v vzhodnem delu Nemčije, na Finskem in na Cipru, kjer jih skoraj polovica meni, da s članstvom v Uniji njihove države na splošno niso pridobile nič.

Več kot polovica Slovencev meni, da članstvo v EU povečuje varnost ter gospodarsko in politično stabilnost države (A15a.1, A15a.2, 15a.3)

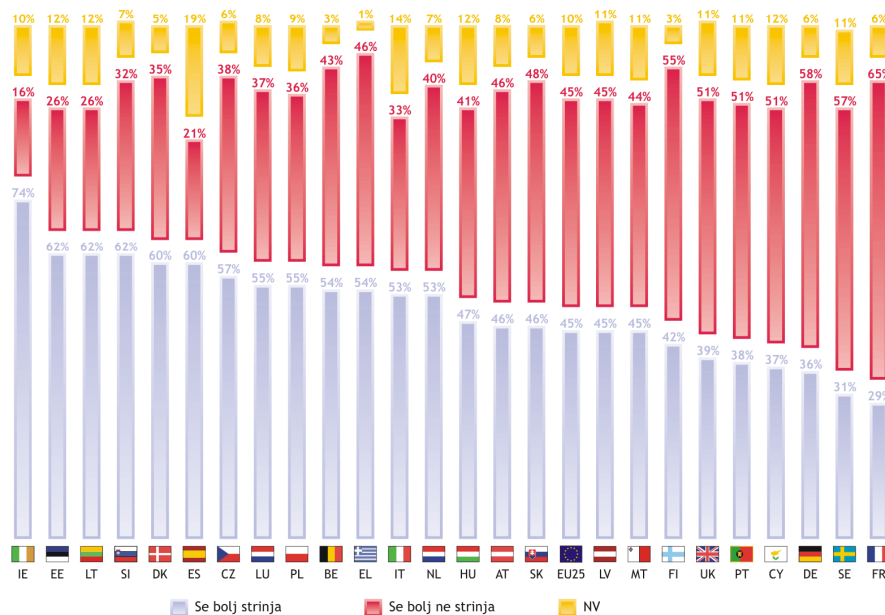
EB je spraševal tudi, kako članstvo Slovenije v EU vpliva na varnost in gospodarsko ter politično stabilnost države.

Večina vprašanih Slovencev se strinja, da je članstvo v Uniji povečalo gospodarsko stabilnost (62%). Podoben delež vprašanih (60%) se tudi strinja, da je država zaradi članstva politično stabilnejša. Pri obeh vprašanjih se Slovenija uvršča v zgornjo polovico lestvice.

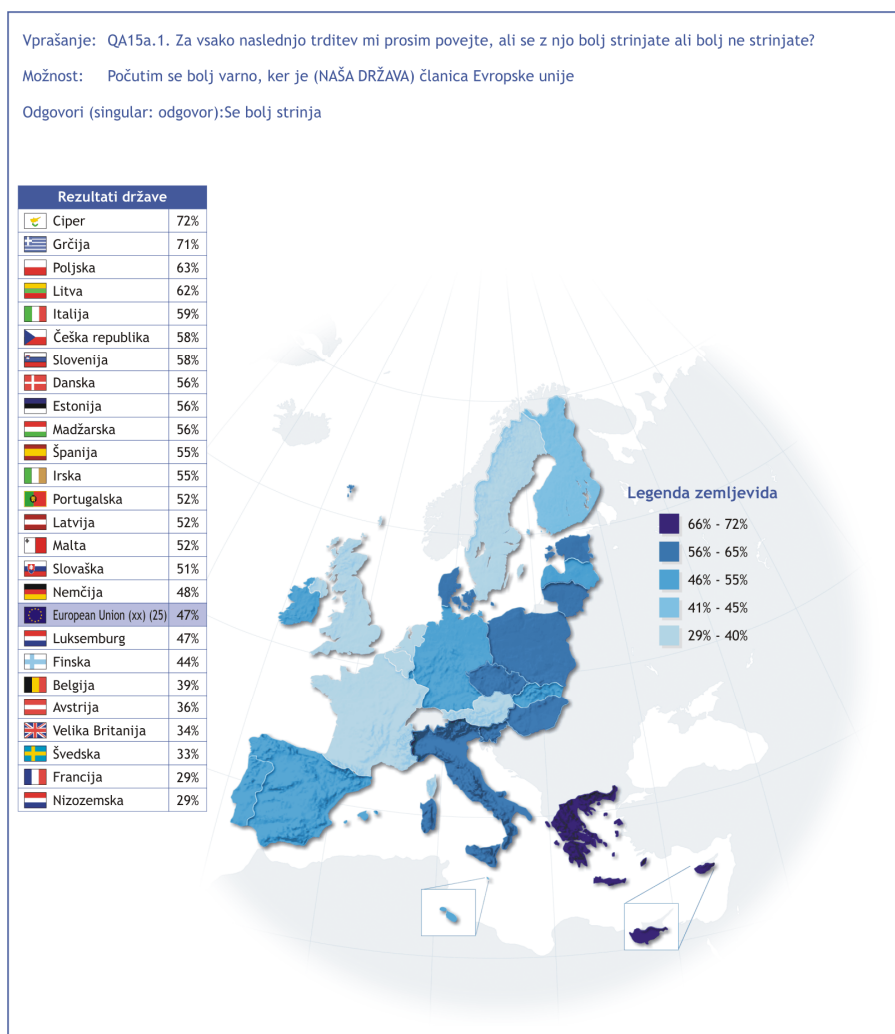
Glede politične stabilnosti se višje na lestvici nahajata le Grčija in Ciper. Odgovori pa se nagibajo povsem v drugo smer v Franciji in na Švedskem, kjer je za razliko od Slovencev več kot pol anketirancev mnenja, da sta tako njihova gospodarska kot politična stabilnost s članstvom v Uniji ogrožena. Zanimivo je, da so glede vpliva članstva v Uniji na politično stabilnost na prvih mestih prav nove države članice.

Vprašanje: QA15a.2. Za vsako naslednjo trditev mi prosim povejte, ali se z njo bolj strinjate ali bolj ne strinjate?

Možnost: Menim, da smo gospodarsko bolj stabilni, ker je (NAŠA DRŽAVA) članica Evropske unije

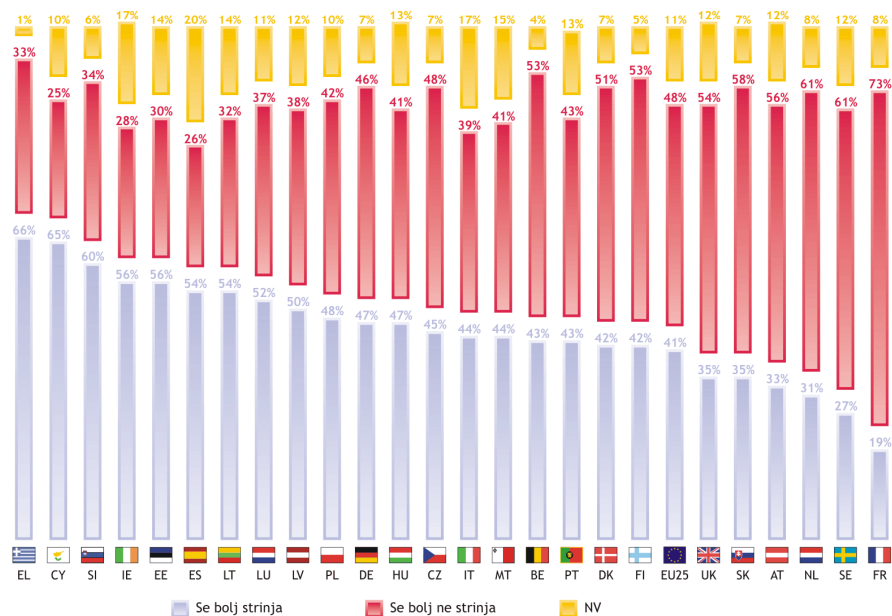


58% vprašanih je mnenja, da je Slovenija kot članica EU varnejša, kar je za 23 odstotnih točk manj kot v raziskavi, narejeni pred pol leta. Kljub temu, da je zaupanje v varnost članstva pri Slovencih precej upadlo, smo še vedno nad evropskim povprečjem petindvajseterice, kjer se varne počuti 47% anketiranih. Zanimivo je, da se pod evropskim povprečjem nahajajo same države veteranke. Najmanj se s trditvijo, da članstvo v EU povečuje varnost strinjajo na Švedskem (33%), v Franciji (29%) in na Nizozemskem (29%).



Vprašanje: QA15a.3. Za vsako naslednjo trditev mi prosim povejte, ali se z njo bolj strinjate ali bolj ne strinjate?

Možnost: Menim, da smo politično bolj stabilni, ker je (NAŠA DRŽAVA) članica Evropske unije



Slovenci zadovoljni z demokratičnostjo EU (A34b)

Natanko polovica prebivalcev EU (50%) je zadovoljna z delovanjem demokracije v EU, dobra tretjina (34%) pa nezadovoljna. Z demokracijo v EU je zadovoljen skoraj vsak tretji Slovenec (65%) in le vsak četrti nezadovoljen. Podobne rezultate najdemo le še v Luksemburgu, na Češkem in na Danskem. Največ nezadovoljnih je z delovanjem demokracije v EU v Avstriji (47%), Grčiji in Nemčiji (46%), v Franciji in na Nizozemskem (44%).

Boj z brezposelnostjo in odprava revščine sta prvi nalogi EU (A31)

Na vprašanje, katere so tri prednostne naloge EU, ki so jih vprašani lahko izbirali med petnajstimi ponujenimi temami, so dokaj enotno podprli socialno ekološke naloge. Najpomembnejša naloga EU je boj proti revščini in socialni izključenosti, meni 63 % Slovencev, štiri odstotke manj (59%) pa temu dodaja boj proti brezposelnosti.

Tudi sicer sta obe omenjeni nalogi – boj proti revščini in brezposelnosti – na vrhu zadolžitev, glede katerih evropski državljani pričakujejo delovanje Unije, vendar z manj kot polovično podporo vprašanih (obe 43%). V Sloveniji je torej podpora obeh prednostnih nalog delovanja Unije veliko večja in odločna.

Znotraj EU je ta odgovor izbiralo največ državljanov v novih članicah in državah kandidatkah. Na lestvici držav EU25, ki so na prvo mesto postavile boj proti revščini, je Slovenija na tretjem mestu, za Latvijo (65%) in Litvo (66%).

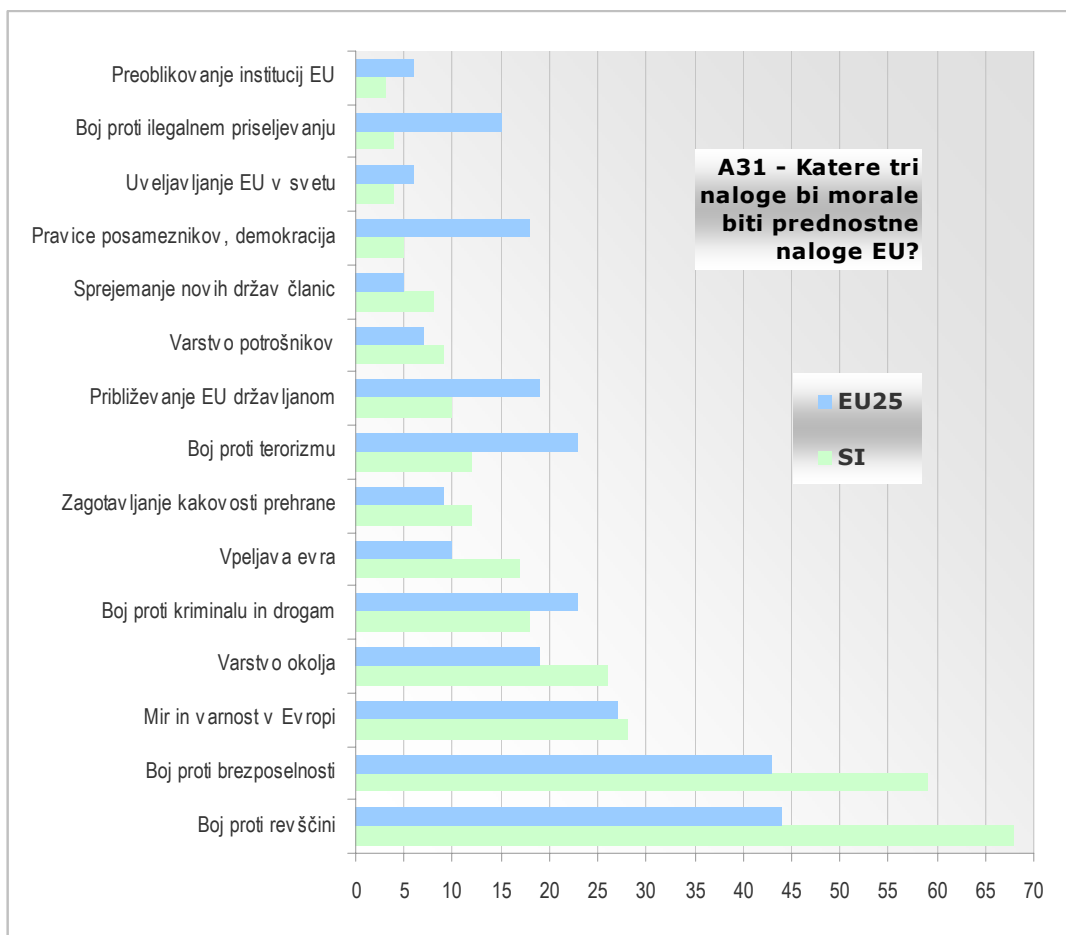
Med slovenskimi anketiranci ima boj proti nezaposlenosti pričakovano posebej visoko podporo med brezposelnimi (74%), gospodinjami (73%), delavci (66%) ter politično opredeljenimi za desnico (65%), in sicer brez posebnih razlik glede na starost (podpora ne narašča s starostjo vprašanih).

Boj proti revščini kaže še bolj izenačeno socialno demografsko sliko, saj je podpora tej nalogi podobna ne glede na pripadnost družbenemu sloju in starostni skupini.

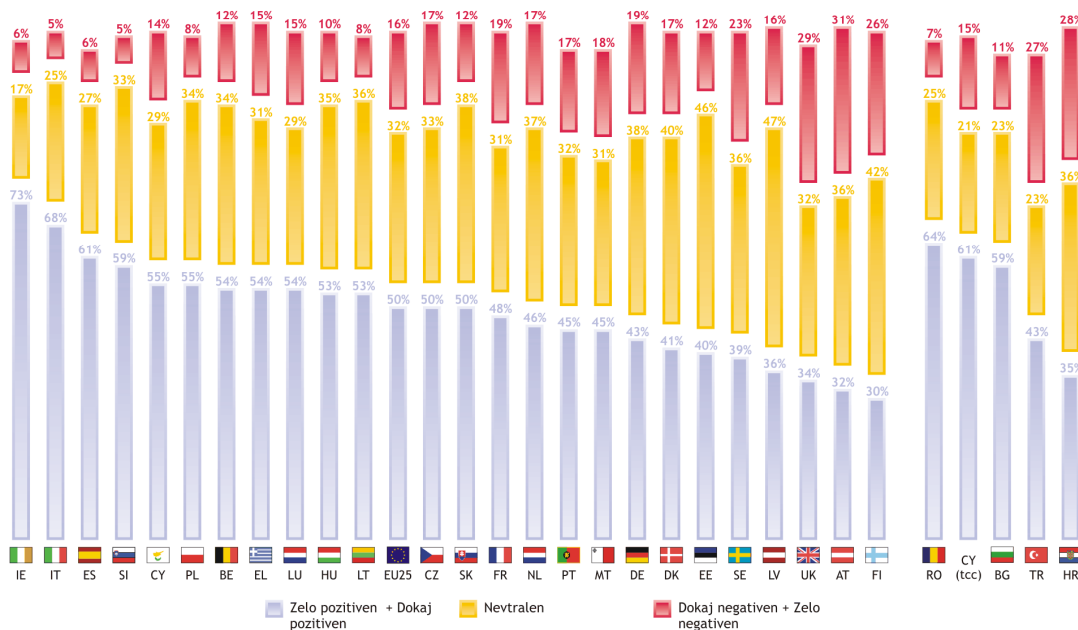
Na tretje mesto nalog Unije Slovenci postavljajo ohranjanje miru in varnosti v Evropi (28%). Temu sledi varstvo okolja, kjer je podpora Slovencev (26%) malce višja od povprečja EU25 (19%).

Sledi boj proti organiziranemu kriminalu in trgovini z mamili, ki ga je izbral skoraj vsak peti vprašani in uspešna vpeljava evra (17%). Vse druge odgovore je izbralo manj kot 15% anketiranih.

Med odgovori izstopa večja podpora Slovencev v primerjavi z EU25 nadaljevanju širitve oz. sprejemanja novih držav članic.



Vprašanje: QA13. Ali ima Evropska unija za vas na splošno zelo pozitiven, dokaj pozitiven, nevtralen, dokaj negativen ali zelo negativen ugled?



Visok ugled EU med Irski, Italijani, Španci in Slovenci (A13)

Evropska unija uživa največji ugled na Irskem, najmanjši pa podobno kot v prejšnjih raziskavah na Švedskem, Finskem, v Avstriji, Veliki Britaniji ter na Hrvaškem in v Turčiji. V petindvajseterici je bilo pozitivnih odgovorov 50%, negativnih pa 15%. V primerjavi s prejšnjim EB se je delež pozitivnih odgovorov na ravni EU25 povečal za 9 odstotnih točk.

Med Slovenci uživa EU razmeroma visok ugled, za 9 odstotnih točk nad evropskim povprečjem. Večinoma (59 %) jo jemljejo kot pozitivno ali nevtrarno (33%). Kot pozitivno je EU med slovenskimi anketiranci opredelilo več moških, politično opredeljenih za levico, direktorjev, samozaposlenih, študentov, visoko izobraženih in mladih do 24 let.

Le pri slabih pet odstotkov vprašanih Slovencev ima Unija negativno podobo, kar je - z izjemo Italije in Španije - najmanj v EU25. Med EU 10 ima Malta največji delež tistih, za katere ima EU negativen ugled.

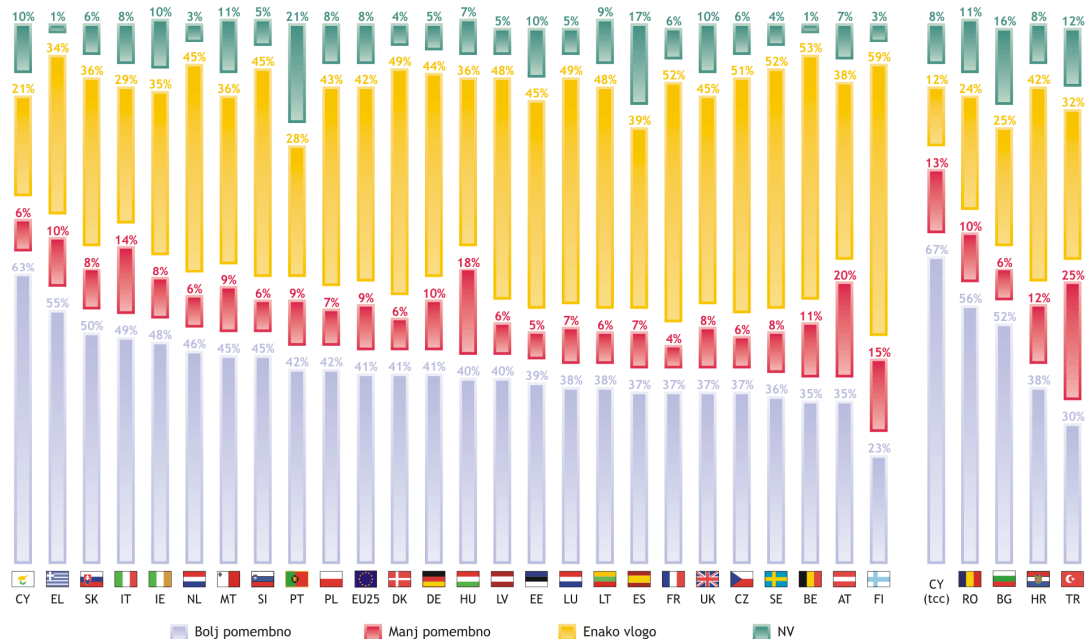
IV. RAZVOJ EVROPSKE INTEGRACIJE IN EVROPSKIH POLITIK

Vloga EU v naslednjih petih letih v vsakdanjem življenju (A16a, A16b)

Na vprašanje, ali bo EU čez pet let igrala bolj ali manj oz. enako pomembno vlogo v vsakdanjem življenju državljanov, so Slovenci odgovarjali: 45% vprašanih pričakuje večjo vlogo, 6% manj pomembno in 45% enako vlogo, kot jo ima sedaj. Le za dva odstotna deleža manj je tistih, ki si želijo, da EU odigra večjo vlogo, oz. da ta ostane v enaki meri prisotna v njihovem vsakdanu.

Od evropskega povprečja petindvajseterice Slovenci ne odstopajo bistveno. Pri EU25 je nekoliko večji delež (15%) vprašanih izrazil željo po manjši prisotnosti EU v njihovem življenju. Države, katerih prebivalci si želijo manjši pomen EU v vsakdanjem življenju so: Avstrija, Madžarska, Finska, Italija in Velika Britanija. Večjo vlogo EU pa si želijo predvsem v novih članicah, in sicer na Cipru, v Grčiji, na Slovaškem in v obeh državah pristopnicah (Romunija in Bolgarija).

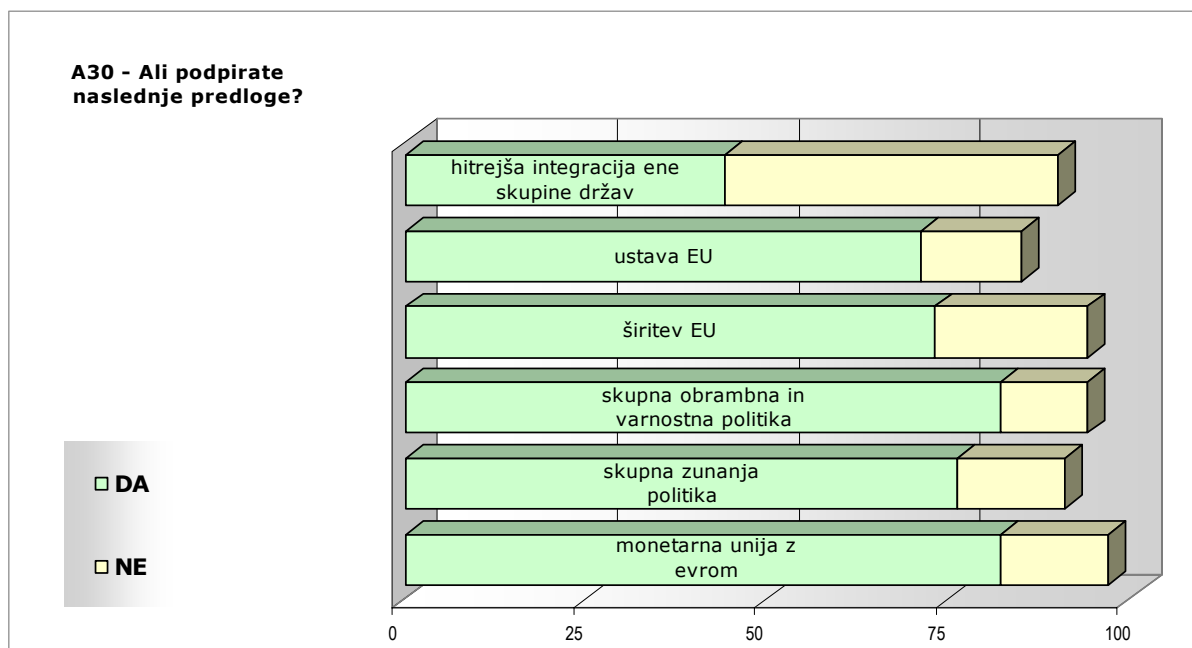
Vprašanje: QA16a. Ali bo po vašem mnenju Evropska unija čez pet let igrala bolj pomembno, manj pomembno ali enako vlogo v vašem vsakodnevem življenju?



Slovenci še vedno naklonjeni poglobljanju evropske integracije (A30,A32)

Slovensko javno mnenje je zelo naklonjeno poglobljanju evropske integracije. Večina evropskih projektov še naprej uživa tri četrtinsko podporo.

82% vprašanih podpira evropsko monetarno unijo z enotno valuto. Prav toliko se jih zavzema za skupno varnostno in obrambno politiko, 76% anketirancev podpira skupno zunanjo politiko, 73% se jih strinja z nadaljnjimi širitvami EU, 71% pa jih podpira uveljavitev evropske ustave.



Slabšo podporo ima le predlog, da bi se ena skupina držav hitreje povezovala kot druge. Kljub temu bi 44% vprašanih pristalo na Evropo dveh hitrosti, temu pa nasprotuje 46% Slovencev. V prejšnji izdaji Eurobarometra je bilo mnenje razdeljeno drugače: 37% za in 54% proti, da se graditev EU lahko pospeši preko skupine manjšega (omejenega) števila držav članic (t.i. koncept jedra). Koncept »Evrope dveh hitrosti« je tako spet pridobil podporo.

Velika večina (79%) Slovencev meni, da bi Unija morala imeti svojega ministra za zunanje zadeve, ki bi lahko zastopal skupno stališče povezave glede zunanje-političnih vprašanj. Dobra desetina (13%) temu nasprotuje. V EU25 je tej ideji naklonjeno manj ljudi (65%), več ima tudi nasprotnikov (21%). V primerjavi z drugimi 28 anketiranimi državami je Slovenija na prvem mestu. Nasprotniki ideje o skupnem zunanjem ministru nimajo prav v nobeni članici večine. Največ nenaklonjenih uvedbi skupnega ministra je na Danskem (46%), Finskem (44%) in Švedskem (43%).

Podobno število Slovencev (78%) meni tudi, naj ima EU skupno zunanjo politiko. Podobna podpora – 76-odstotna – obstaja tudi na ravni EU25.

Skupni zunanji politiki nasprotuje 15% Slovencev, kar je primerljivo z evropskim povprečjem, kjer krepitvi tej politike ni naklonjenih 14 %.

Še večjo podporo med Slovenci ima ideja, naj evropska zunanja politika deluje neodvisno od ZDA (87%). V EU25 je podpora malce nižja (80%), še bolj pa na ravni EU29 (76%).

Na vprašanje, ali se strinjate s skupno obrambno in varnostno politiko, je temu pritrdila velika večina Slovencev (82%) in Evropejcev (75%).

Polovica Slovencev meni, da bi se morala evropska ustavna pogodba deloma spremeniti (B1, B3, B4, B5)

Evropsko ustavo pozna kar 89% Slovencev (EU25 82%), zanjo le 11% Slovencev ni še nikoli slišalo (EU25 18%). 79% je za ustavo slišalo, vendar o njeni vsebini ne ve veliko, 10% (EU25 15%) pa v glavnem pozna tudi vsebino ustave. Poznavanje ustave se razlikuje po državah glede na fazo ratifikacije, v kateri se ustava v posamezni državi nahaja. V petindvajseterici nekoliko bolje poznajo njeno vsebino v starejših članicah in sicer v Luksemburgu, na Nizozemskem, v Franciji in v Avstriji.

V obdobju EB 65 je bilo aktualno vprašanje, kaj narediti z ustavno pogodbo, ki jo je do sedaj ratificiralo 13 držav, Francija in Nizozemska pa sta glasovali proti: ali naj se predlog ustave spremeni, ali naj se ustavo opusti ali naj se nadaljuje s procesom ratifikacije. S tem, da je treba ustavo spremeniti, se strinja kar 53% (pred pol leta 41%) vprašanih, 25% (pred pol leta 37%) pa jih meni, naj se proces ratifikacije nadaljuje. 10% Slovencev jih meni (pred pol leta le 4%), da bi projekt ustave morali opustiti.

Glede na statistične regije je največja podpora za nadaljevanje procesa ratifikacije Evropske ustave v Zasavju (44%), v Spodnjem Posavju (34%), na Dolenjskem (32%) in v Pomurju (31%). Manjšo podporo beležimo zlasti med osnovnošolsko izobraženimi (16%) in gospodinjami (15%), nekoliko večjo od povprečja pa med visoko izobraženimi (31%), politično levo usmerjenimi (30%), brezposelnimi (29%) in direktorji (28%). Med moškimi in ženskami ni velike razlike (26% in 24%).

73% Slovencev meni, da sprejem Pogodbe o ustavi za Evropo pomeni več transparentnosti (EU25 56%), 72% več učinkovitosti (EU25 62%), 70 % več gospodarske konkurenčnosti v svetu (EU25 62%) in 66% več demokratičnosti (EU25 62%). Večina jih je tudi prepričanih, da bi sprejem ustave pri vseh članicah EU pomagal k večji socialni naravnosti (60%) in večji vlogi in moči Unije v svetu (75%).

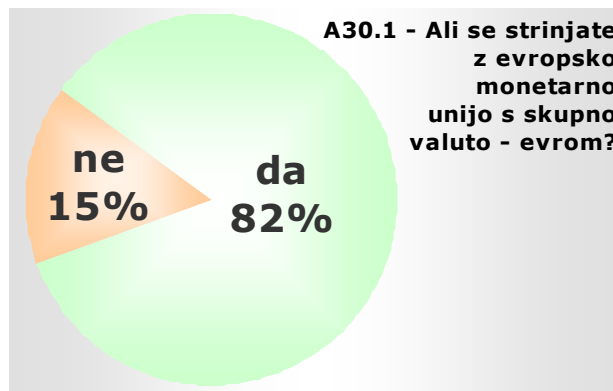
Podpora ekonomsko-monetarni uniji (A30.1, A23.5, A24.5, A25.5, A17.9)

Pri vprašanju, česa se bojite pri izgradnji nove Evrope in EU, je naveden tudi strah pred izgubo nacionalne valute, tolarja. Tega se boji kar 35%, 62% pa ne. V prejšnjem EB je bilo strahu več, 39%, 58% pa se izgube tolarja ni balo. Čeprav se večina Slovencev ne boji izgube tolarja, pa je v primerjavi s siceršnjo 82-odstotno podporo monetarni uniji delež »evroskeptikov« razmeroma večji.

Pri vprašanju o zaupanju v posamezne organe EU so vprašani pokazali veliko večje zaupanje v Evropsko centralno banko (61%) kot pred pol leta (47%).

Ali ste že slišali za Evropsko centralno banko, je bilo vprašanje, na katerega je pred pol leta pozitivno odgovorilo 73% Slovencev, danes pa kar 82%. Prav toliko jih tudi meni, da banka igra pomembno vlogo v EU. Boljša seznanjenost z vlogo in pristojnostmi Evropske centralne banke je nedvomno povezana tudi z začetkom informacijske kampanje v okviru priprav na uvedbo evra.

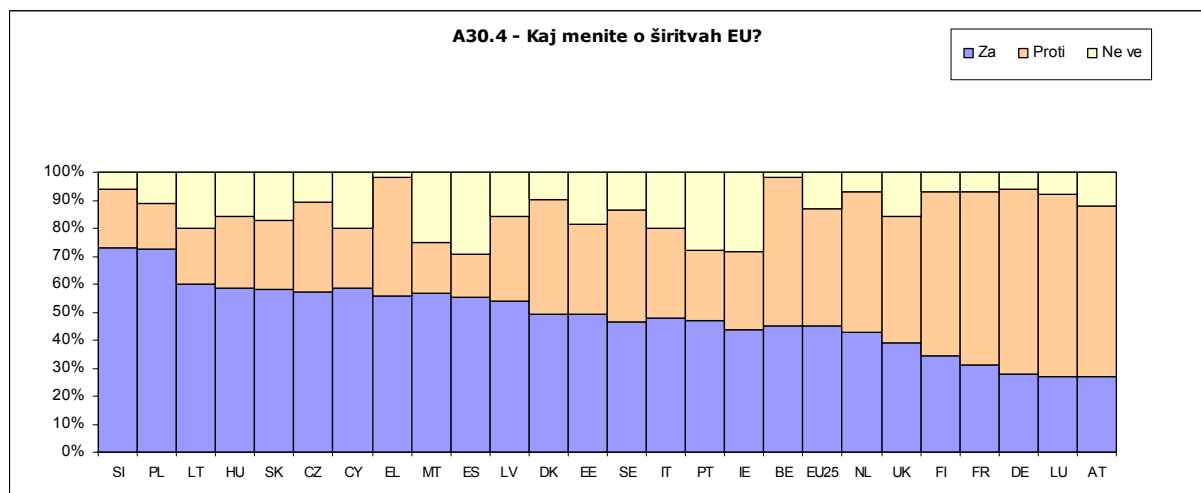
Evro ima visoko podporo med vodstvenim kadrom (88%), dobrimi poznavalci EU (93%), politično opredeljenimi za levico (88%) in za desnico (89%). Nasprotnikov evra pa je v Sloveniji največ med osnovnošolsko izobraženimi (27%), tistimi ki živijo sami (23%), in med slabimi poznavalci EU (24%).



Močna podpora širitvi EU (A30.4, A31)

V Sloveniji je podpora širitvam največja v vsej EU29. Skoraj vsak četrti Slovenec (73%) je naklonjen prihodnjim širitvam Unije, kar je za pol več kot znaša povprečje EU25 (45%).

Slovenci celo bolj podpirajo širitev EU kot prebivalci držav, ki se povezavi še pridružujejo. V državah pristopnicah je stopnja podpore 62-odstotna (Bolgarija) in 69-odstotna (Romunija), v državah kandidatkah pa 64-odstotna (Hrvaška) in 45-odstotna (Turčija). Visoka podpora za nadaljevanje širitvenega procesa je tudi v EU10, kjer je na Poljskem kar 72% anketiranih naklonjeno širitvi EU.



V Sloveniji je podpora največja v starosti od 25 do 39 let (78%), visoko izobraženimi in študenti (po 76%), politično opredeljenimi za sredino in desnico (77%), v Pomurju (77%), na Dolenjskem (78%) in Goriškem (81%). Največ nasprotnikov širitvam najdemo med prebivalci velikih mest (26%), politično opredeljenimi za levico (25%) in v Slovenski Istri (31%).

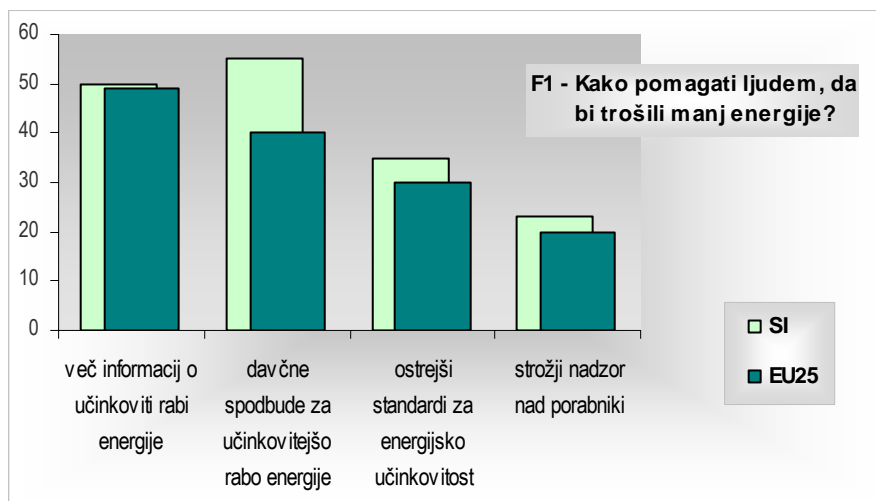
Najstarejše članice, ustanovna šesterica, najmanj podpirajo bodoče širitve (za 36%, proti 53%). Kasnejše članice so širitvam bolj naklonjene. Najbolj nenaklonjeni širitvam so v Nemčiji (proti 66%) in Luksemburgu (65%). To je še bolj izrazito med osnovnošolsko izobraženimi in starejšimi ljudmi.

V primerjavi s prejšnjim EB je podpora širitvam na ravni EU25 padla za 4 odstotne točke. Pdajoči trend beležijo praktično v vseh državah članicah z izjemo Slovenije (padec le za eno odstotno točko) in Poljske (enaka podpora).

Na vprašanje, katere so tri najpomembnejše naloge EU, je bila med ponujenimi odgovori tudi širitev EU. Izbralo ga je samo 5% anketiranih na ravni EU25. Višji delež najdemo le na Irskem (13%), Madžarskem (12%) in na severnem delu Cipra (21%). V Sloveniji je med tri najpomembnejše naloge širitev uvrstilo 8% vprašanih (pred pol leta pa 5%).

Slovenci ne želijo plačevati več za energijo (F1, F2a, F2b, F3)

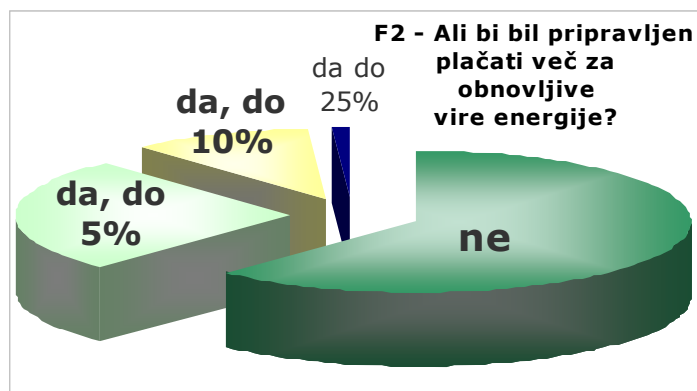
Visoke cene energije, ki so povezane z dvigovanjem cen nafte v zadnjem letu, ljudi vse bolj skrbijo. Več kot polovica Slovencev (55%) meni, da bi za zmanjšanje cene energije oblasti morale razviti davčne olajšave za spodbujanje učinkovitejše izrabe energije, vsak drugi pa, da bi morali prebivalce bolj informirati o smotrni rabi energije. Uvedba standardov za učinkovito rabo energije za naprave, ki so porabniki energije, je najboljši ukrep za 35% vprašanih, strožji nadzor nad porabniki energije v okviru obstoječih standardov pa za 23% anketiranih Slovencev.



Na vprašanje ali bi bili pripravljeni plačati več za energijo iz obnovljivih virov, je velika večina (59%) anketiranih v Sloveniji to zanižala. 26% vprašanih je pripravljenih plačati za tako vrsto energije do 5% več kot plačujejo sedaj, 10% pa bi jih še preneslo 10-odstotno podražitev.

Raziskava je pokazala, da se Slovenija ne razlikuje od povprečja EU25, saj je tu enak odstotek vprašanih odgovoril, da ne želijo plačevati več za energijo. 34% Evropejcev pa je obnovljivim virom bolj naklonjenih in bi za tako pridobljeno energijo plačali več. Državljanı starih članic bi bili prej pripravljeni plačati več za čistejšo energijo kot državljani novih članic.

EB 65 je pokazal, da bi več kot tretjina Slovencev (37%) raje zmanjšala svojo porabo energije, kot bi zanjo plačala več. Kljub novim energetskim izzivom (visoke cene energije, odvisnost od nekaj virov energije in mednarodne obveze za zmanjšanje emisij ogljikovega dioksida) 17% vprašanih namerava spremeniti navad, povezanih z rabo energije niti ni pripravljenih zanjo plačati več. Enak odstotni delež je tudi tistih, ki ne želijo spreminjati svojih navad in so zato pripravljeni plačevati več za svojo porabo.



Slovensko mnenje je pri vprašanju, ali se bi morale odločitve v zvezi z rabo energije sprejemati na državni ali na evropski ravni, dokaj izenačeno. 46% vprašanih je odgovorilo, naj o tem odloča vsaka država zase, 40% jih meni da je takšne odločitve potrebno sprejemati na evropski ravni, 8% pa bi jih najraje videlo, da se odločitve sprejema na lokalni ravni.

Background

The present EB 65 report explores the state of the Slovenian public opinion two years after the country's accession to the European Union and a year after the rejection of the EU Constitution in referendums in France and the Netherlands. It continues to reveal strong overall optimism among Slovenes regarding the EU, even slightly higher than in the previous two Eurobarometer surveys.

I. LIFE IN SLOVENIA

Slovenes satisfied with their life

Slovenes are (as shown in previous EBs) more optimistic when talking about their personal situation than the general situation of the country and its economy. 87% of Slovenes are satisfied with their lives, which is above the average of the EU25 and the EU10. Only one percent of the Slovenes are absolutely not satisfied with their own life.

Comparing their current personal situation with the one of five years ago, 21% of Slovenes stated it got worse, while 47% recognized no changes and 31% said it has improved.

II. EUROPEAN UNION AND ME

Very positive image of the European Union

For the majority of Slovenes (58%) the EU has a positive image. At the same time (36%) Slovenes see themselves in the near future as Slovenes only. Trust of Slovenians in European institutions has increased. Especially noticeable is the increase of trust in the European commission (now 65%, six months ago 53%) and European central bank (now 61%, six months ago 47%).

Does my voice count in the EU?

45% of Slovenes believe their voice does not count in the EU, while half of them (49%) are convinced it does count (this is above the EU25 average). Comparing to the previous standard EB the portion of the no answers decreased from 61% to 45%.

Key word for the EU is euro

Slovenes most often associate the EU with euro (57%), freedom to travel, and ability to work and study elsewhere within the EU (49%). Generally speaking, Slovenes associate the EU mainly with positive characteristics, since the first negative characteristic (bureaucracy) is ranked only 8th.

82% of Slovenes (in comparison to 77% six months ago) support the European monetary union and the common currency, euro. On the other hand, 35% (39% six months ago) of the population fear losing Slovenia's national currency, tolar.

Fears about the EU

The current EB reveals less fear in all mentioned categories compared to the previous EB.

55% of Slovenes said they fear more difficulties for Slovenian farmers (70% six months ago). 59% of Slovenes said they are afraid of an increase in drug trafficking and international organised crime (69% in the previous EB).

The biggest fear is related to transfer of jobs to other Member States with lower production costs - 65% (72% in the previous EB), increase in drug trafficking and international organised crime (59%) and fears that Slovenia is paying more and more to the EU - 56% (six months ago 68%).

Relatively good EU knowledge

A majority of Slovenes perceive their own knowledge of how the EU works, its policies and institutions as mediocre. However, the actual level of knowledge (respondents had to answer whether a statement about the EU is correct or incorrect) about some basic facts related to EU is much higher than in the EU25. 26% of Slovenes answered correctly to all four questions – this is the third highest percentage among all 25 Member States. In general, better knowledge of EU affairs can be found in smaller states.

Desired sources of EU-related information

Traditional news media is considered to be the most important source of acquiring EU-related information. The most frequently mentioned source of information regarding the EU is television (75%), followed by daily newspapers (45%) and radio (44%).

III. SLOVENIA AND THE EU

“EU membership is a good thing”

54% of Slovenes believe that Slovenia's membership in the EU is a good thing compared to the 43% in the previous EB, while only 6% think membership is a bad thing (9% six months ago).

Taking everything into consideration, 68% of Slovenes are of opinion Slovenia has benefited from being a member of the European Union (in autumn 2006 the level was lower - 57%). The EU25 average stands at 54%.

Comparing to 81% of respondents who said six months ago they feel safer due to Slovenia's membership in the EU there are only 58% of those who said they feel safer today. This is still above the EU25 average with 47%.

N 1 – the fight against poverty and unemployment

Slovenia has faced high unemployment levels in the last years. Therefore, it is no surprise that unemployment is the issue that comes up most frequently among those that the respondents feel Slovenia should deal with – the same goes for other EU10 member states and for the EU25 in general.

Slovenes believe that fighting poverty (68%) and unemployment (59%) are the priorities which the EU should address. Those two tasks are followed by peace and security in Europe (28%) and protecting the environment (26%).

IIII. DEVELOPMENT OF THE EU INTEGRATION AND EU POLITICS

For a stronger and bigger EU

Slovenes largely support the European integration process. Most of the projects are supported by more than three quarters of respondents. 82% of Slovenes support the European Monetary Union with one single currency, the euro; 76% of them are in favour of the common foreign policy among the member states of the EU towards other countries.

EU enlargement has the biggest support among EU29 in Slovenia (73%). 21% of the respondents are against the further enlargement of the EU in future years. The enlargement support in EU25 is much lower: 45% for and 42% against. Comparing the previous Eurobarometers the EU25 trend for the enlargement is decreasing, except in Slovenia and Poland.

Energy

Due to high energy prices, Slovenes prefer tax incentives (55%) and more information (50%) in order to take new measures that would help people reduce their energy consumption. 59% of Slovenes would not be prepared to pay more for energy produced from renewable sources than for energy produced from other sources, and 26% of them are prepared to pay up to 5% more. Only 10% of them are prepared to pay between 5-10% more.

New energy challenges (like high energy prices, international obligations to reduce CO2 emissions) could imply efforts from citizens. The proposition on which Slovenes agree the most are: I intend to reduce my energy consumption and I would not be prepared to pay more (37%), I do not intend to change my energy consumption habits and I would not be prepared to pay more (17%), I do not intend to change my energy consumption habits, so I would be prepared to pay more (17%).

The EU Constitutional Treaty

The EU Constitutional Treaty enjoys strong support. 73% of the respondents are of opinion the Constitution brings more transparency and 72% believe that it brings more effectiveness. On the other hand, 53% (comparing to 41% six months ago) Slovenes would change the Constitution and only 25% (six month ago 37%) would continue with the ratification process. 10% of them think the European Constitution should be dropped (4% six months ago).

EUROBAROMETER "Standard" 65.2 TECHNICAL SPECIFICATIONS

Between the 27th of March and the 1st of May 2006, TNS Opinion & Social, a consortium created between Taylor Nelson Sofres and EOS Gallup Europe, carried out wave 65.2 of the EUROBAROMETER, on request of the EUROPEAN COMMISSION, Directorate-General Press and Communication, Opinion Polls.

The EUROBAROMETER "Standard" is part of wave 65.2 and covers the population of the respective nationalities of the European Union Member States, resident in each of the Member States and aged 15 years and over. The EUROBAROMETER "Standard" has also been conducted in the two acceding countries (Bulgaria and Romania) and in the two candidate countries (Croatia and Turkey) and in the Turkish Cypriot Community. In these countries, the survey covers the national population of citizens of the respective nationalities and the population of citizens of all the European Union Member States that are residents in those countries and have a sufficient command of one of the respective national language(s) to answer the questionnaire. The basic sample design applied in all states is a multi-stage, random (probability) one. In each country, a number of sampling points was drawn with probability proportional to population size (for a total coverage of the country) and to population density.

In order to do so, the sampling points were drawn systematically from each of the "administrative regional units", after stratification by individual unit and type of area. They thus represent the whole territory of the countries surveyed according to the EUROSTAT NUTS II (or equivalent) and according to the distribution of the resident population of the respective nationalities in terms of metropolitan, urban and rural areas. In each of the selected sampling points, a starting address was drawn, at random. Further addresses (every Nth address) were selected by standard "random route" procedures, from the initial address. In each household, the respondent was drawn, at random (following the "closest birthday rule"). All interviews were conducted face-to-face in people's homes and in the appropriate national language. As far as the data capture is concerned, CAPI (Computer Assisted Personal Interview) was used in those countries where this technique was available.

ABBREVIATIONS	COUNTRIES	INSTITUTES	N° INTERVIEWS	FIELDWORK DATES		POPULATION15 +
BE	Belgium	TNS Dimarso	1.020	28/03/2006	26/04/2006	8.598.982
CZ	Czech Rep.	TNS Aisa	1.068	29/03/2006	14/04/2006	8.571.710
DK	Denmark	TNS Gallup DK	1.008	29/03/2006	01/05/2006	4.380.063
DE	Germany	TNS Infratest	1.526	28/03/2006	23/04/2006	64.174.295
EE	Estonia	Emor	1.002	31/03/2006	24/04/2006	887.094
EL	Greece	TNS ICAP	1.000	28/03/2006	24/04/2006	8.674.230
ES	Spain	TNS Demoscopia	1.005	28/03/2006	24/04/2006	35.882.820
FR	France	TNS Sofres	1.020	30/03/2006	24/04/2006	44.010.619
IE	Ireland	TNS MRBI	1.003	30/03/2006	30/04/2006	3.089.775
IT	Italy	TNS Abacus	1.000	30/03/2006	01/05/2006	49.208.000
CY	Rep. of Cyprus	Synovate	507	31/03/2006	24/04/2006	552.213
CY(tcc)	Turkish Cypriot Comm.	KADEM	500	29/03/2006	15/04/2006	157.101
LV	Latvia	TNS Latvia	1.018	28/03/2006	23/04/2006	1.394.351
LT	Lithuania	TNS Gallup Lithuania	1.019	31/03/2006	23/04/2006	2.803.661
LU	Luxembourg	TNS ILReS	503	27/03/2006	24/04/2006	367.199
HU	Hungary	TNS Hungary	1.020	04/04/2006	25/04/2006	8.503.379
MT	Malta	MISCO	500	28/03/2006	21/04/2006	322.917
NL	Netherlands	TNS NIPO	1.009	04/04/2006	25/04/2006	13.242.328
AT	Austria	Österreichisches Gallup-Institute	1.017	31/03/2006	20/04/2006	6.679.444
PL	Poland	TNS OBOP	1.000	30/03/2006	26/04/2006	31.610.437
PT	Portugal	TNS EUROTESTE	1.002	31/03/2006	24/04/2006	8.080.915
SI	Slovenia	RM PLUS	1.033	30/03/2006	26/04/2006	1.663.869
SK	Slovakia	TNS AISA SK	1.078	31/03/2006	19/04/2006	4.316.438
FI	Finland	TNS Gallup Oy	1.006	27/03/2006	26/04/2006	4.279.286
SE	Sweden	TNS GALLUP	1.017	28/03/2006	24/04/2006	7.376.680
UK	United Kingdom	TNS UK	1.312	27/03/2006	26/04/2006	47.685.578
BG	Bulgaria	TNS BBSS	1.015	27/03/2006	10/04/2006	6.695.512
RO	Romania	TNS CSOP	1.007	27/03/2006	27/04/2006	18.145.036
HR	Croatia	Puls	1.000	29/03/2006	25/04/2006	3.682.826
TR	Turkey	TNS PIAR	1.005	29/03/2006	26/04/2006	47.583.830
TOTAL			29.220	27/03/2006	01/05/2006	442.620.588

For each country a comparison between the sample and the universe was carried out. The Universe description was derived from Eurostat population data or from national statistics offices. For all countries surveyed, a national weighting procedure, using marginal and intercellular weighting, was carried out based on this Universe description. In all countries, gender, age, region and size of locality were introduced in the iteration procedure. For international weighting (i.e. EU averages), TNS Opinion & Social applies the official population figures as provided by EUROSTAT or national statistic offices. The total population figures for input in this post-weighting procedure are listed above.

Readers are reminded that survey results are estimations, the accuracy of which, everything being equal, rests upon the sample size and upon the observed percentage. With samples of about 1,000 interviews, the real percentages vary within the following confidence limits:

Observed percentages	10% or 90%	20% or 80%	30% or 70%	40% or 60%	50%
Confidence limits	± 1.9 points	± 2.5 points	± 2.7 points	± 3.0 points	± 3.1 points