

EUROBAROMETER 65

VEREJNÁ MIENKA V EURÓPSKEJ ÚNII

JAR 2006

NÁRODNÁ SPRÁVA
SLOVENSKÁ REPUBLIKA

Tento výskum bol objednaný a koordinovaný Generálnym riaditeľstvom pre komunikáciu.

Táto správa bola vypracovaná pre Zastúpenie Európskej komisie v Slovenskej republike.

Tento dokument nereprezentuje stanovisko Európskej komisie.

Interpretácie a názory obsiahnuté v tejto správe reprezentujú výhradne pohľad autora.

OBSAH

ÚVOD	3
1. SPOLOČENSKÁ KLÍMA	
1.1 Spokojnosť so životom	4
1.2 Očakávania	6
1.3 Vývoj osobnej situácie za posledných 5 rokov	7
1.4 Vývoj osobnej situácie na nasledujúcich 5 rokov	8
1.5 Pocit blízkosti od obce po úroveň Európskej únie	9
2. OBČANIA VO SVOJEJ KRAJINE	
2.1 Profily	11
2.2 Najdôležitejšie problémy na Slovensku	13
2.3 Dôvera k inštitúciám	15
2.4 Postoje k niektorým otázkam	19
3. EURÓPANIA A EURÓPSKA ÚNIA	
3.1 Pohľad občanov na Európsku úniu	22
3.1.1 Dôvera k inštitúciám Európskej únie	22
3.1.2 Podpora členstvu v Európskej únii	25
3.1.3 Výhody z členstva v EÚ	26
3.1.4 Imidž Európskej únie	27
3.1.5 Európska únia ako symbol mieru, hospodárskej prosperity a i.	28
3.1.6 Porozumenie ako Európska únia funguje	31
3.2 Vedomosti o Európskej únii	32
3.2.1 Vedomosti o inštitúciách EÚ	32
3.2.2 Subjektívne hodnotenie vedomostí o Európskej únii	33
3.2.3 Kvíz „Čo vieš o Európskej únii?“	34
3.2.4 Úloha inštitúcií Európskej únie	37
3.3 Úloha Európskej únie v každodennom živote	39
3.3.1 Úloha EÚ v nasledujúcich 5 rokoch – očakávania	39
3.3.2 Úloha EÚ v nasledujúcich 5 rokoch – želania	40
3.3.3 Úloha EÚ v krajine	41
3.4 Obavy z budovania Európskej únie	45
3.5 Očakávania - Priority Európskej únie	48
4. ENERGETIKA	51
5. OBČANIA A MÉDIÁ	
5.1 Zdroje informácií	55
5.2 Sledovanosť spravodajstva v médiách	57
5.3 Množstvo informácií o EÚ v domácich médiách	58
5.4 Objektívnosť spravodajstva o Európskej únii v médiách	60
ZÁVERY	62
ŠPECIFIKÁCIA VÝBEROVEJ VZORKY	63
DOTAZNÍK	66

ÚVOD

Prieskum verejnej mienky Eurobarometer sa v členských krajinách Európskej únie organizuje od roku 1973. Štandardný Eurobarometer č. 65 bol štvrtým, ktorý sa v Slovenskej republike realizoval po vstupe krajiny do Európskej únie 1. mája 2004.

Zber dát pre Eurobarometer č. 65 sa na Slovensku realizoval v období od 31. marca do 19. apríla 2006, teda v období, keď už de facto prebiehala neoficiálna predvolebná kampaň. Odpovede respondentov preto mohli byť čiastočne ovplyvnené prebiehajúcimi politickými debatami, politickými analýzami a komentármi v médiách ako aj informáciami šírenými jednotlivými politickými stranami v rámci predvolebnej kampane. Toto sa mohlo týkať predovšetkým takých tém ako sú hodnotenie socio-ekonomickej situácie na Slovensku a dôvery k domácim inštitúciám. Európska únia a európske integračné procesy nezohrávali v rámci predvolebnej kampane významnejšiu úlohu a žiadna z horúcich európskych tém – osud európskej ústavy, ďalšie rozšírenie EÚ, zavedenie Eura – sa nestala predmetom politického sporu medzi najväčšími konkurenčnými kandidujúcimi stranami a hlasy menších politických strán nezískali väčší priestor na prezentáciu. Pritom platí, že hlavné politické strany, ktoré sa v konečnom dôsledku dostali do parlamentu, sú prevažne pro-európske a kritické resp. euroskeptické postoje zaujímajú skôr niektoré menšie politické strany.

V texte a grafoch sú použité nasledujúce skratky:

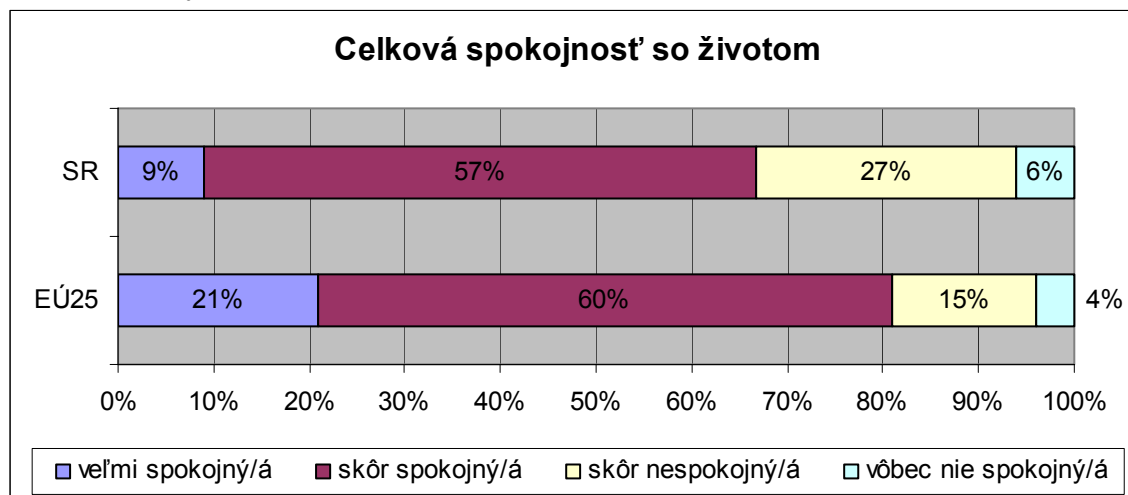
EÚ	Európska únia
EÚ25	označuje skupinu 25 krajín, ktoré sú v súčasnosti členskými krajinami EÚ
SR	Slovenská republika
EK	Európska komisia
EP	Európsky parlament

1. SPOLOČENSKÁ KLÍMA

1.1 Spokojnosť so životom

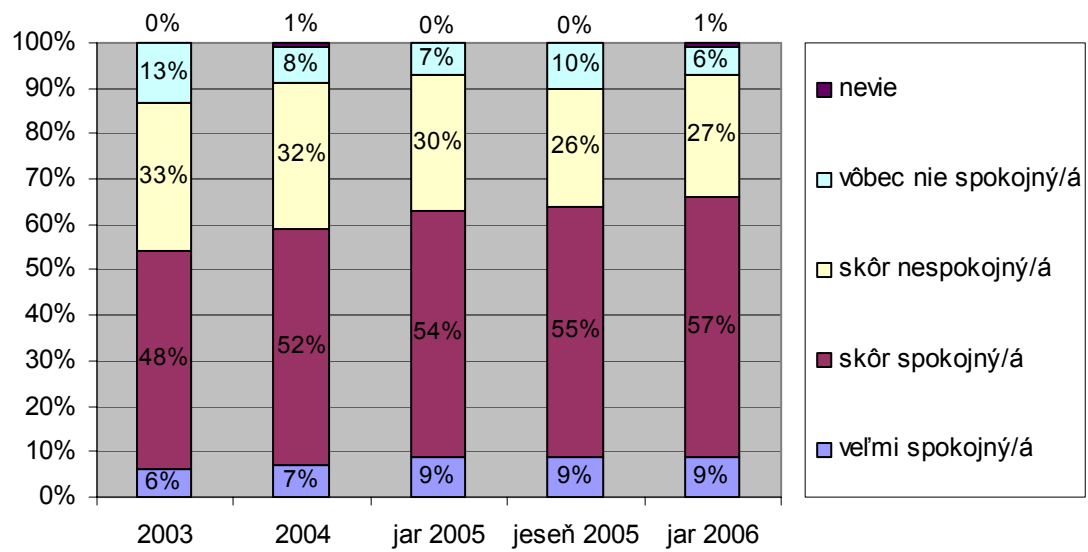
Občania Slovenskej republiky sú aj podľa prieskumu verejnej mienky Eurobarometer č. 65, v porovnaní s celoeurópskym priemerom, stále výrazne menej spokojní so životom, ktorý vedú. Najväčší rozdiel je predovšetkým v skupinách veľmi spokojných, ktorých je na Slovensku iba 9%, zatiaľ čo v rámci EÚ25 je ich o 12 percentuálnych bodov viac. Na druhej strane skôr nespokojných je iba 15% občanov európskej dvadsaťpäťky, čo je o 12 percentuálnych bodov menej ako na Slovensku. V kategóriách skôr spokojný a vôbec nie spokojný sú rozdiely minimálne.

Otázka: Celkovo ste veľmi spokojný(á), skôr spokojný(á), nie veľmi spokojný(á), vôbec nie spokojný(á) so životom, ktorý vediete?



Z hľadiska trendov už od roku 2003 môžeme na Slovensku pozorovať mierny, ale kontinuálny nárast v kategórii skôr spokojný a súčasný pokles v kategóriách skôr nespokojný a vôbec nie spokojný. Tento trend je za dané obdobie natoľko stabilný, že napriek miernym prírastkom medzi dvomi po sebe nasledujúcimi prieskumami, ktoré sú na úrovni štatistickej chyby, môžeme s určitosťou tvrdiť, že nejde o štatistické zakolísanie, ale o skutočný nárast počtu spokojnejších občanov Slovenskej republiky. Vzhľadom na to, že išlo o posledný prieskum danom volebnom období, bude zaujímavé sledovať, ako sa bude vyvíjať trend spokojnosti so svojim životom po nástupe novej vlády.

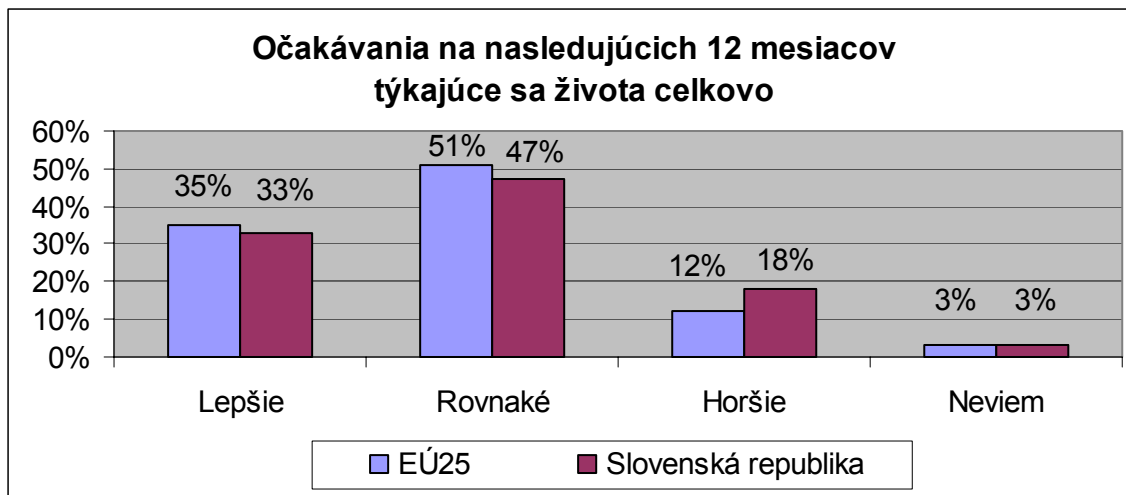
Celková spokojnosť so životom - trend



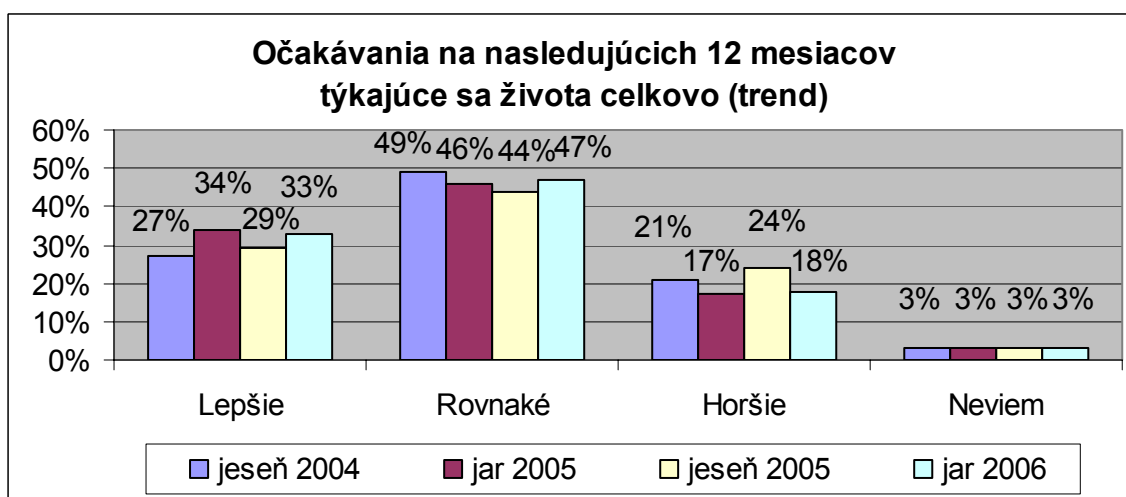
1.2 Očakávania

Najväčšia časť občanov Slovenskej republiky a väčšina občanov EÚ25 neočakáva v nasledujúcich dvanástich mesiacoch žiadne zmeny týkajúce sa ich života celkovo. Približne tretina občanov EÚ25 a Slovenska očakáva zlepšenie ich života. Najväčší rozdiel medzi názormi Slovákov a občanmi EÚ25 je v názore na zhoršenie ich situácie. Na Slovensku ho očakáva 18% respondentov, čo je o 6 percentuálnych bodov viac ako v EÚ25.

Otázka: Aké sú Vaše očakávania pre nasledujúcich 12 mesiacov, bude nasledujúcich 12 mesiacov lepších, horších alebo rovnakých, čo sa týka...?



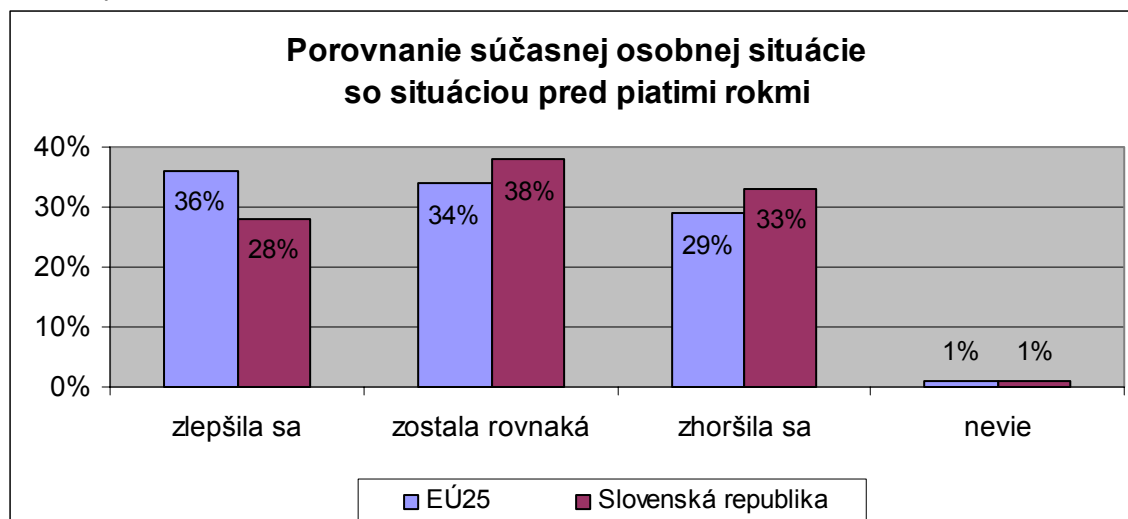
Z hľadiska trendov môžeme pozorovať kolísanie názorov (s výnimkou skupiny respondentov ktorí na otázku nechceli alebo nevedeli odpovedať), keďže sa však čísla pohybujú zväčša iba mierne nad úrovňou štatistickej chyby, nie je možné z tohto kolísania názorov vyvodiť jednoznačné závery. Možno však predpokladať, že názory slovenských občanov týkajúce sa očakávaní na dlhšie časové obdobie sú výrazne ovplyvňované krátkodobými drobnými zmenami k lepšiemu alebo k horšiemu. Aj v prípade tejto otázky bude zaujímavé sledovať, ako sa názory občanov Slovenskej republiky budú vyvíjať po nástupe novej vlády.



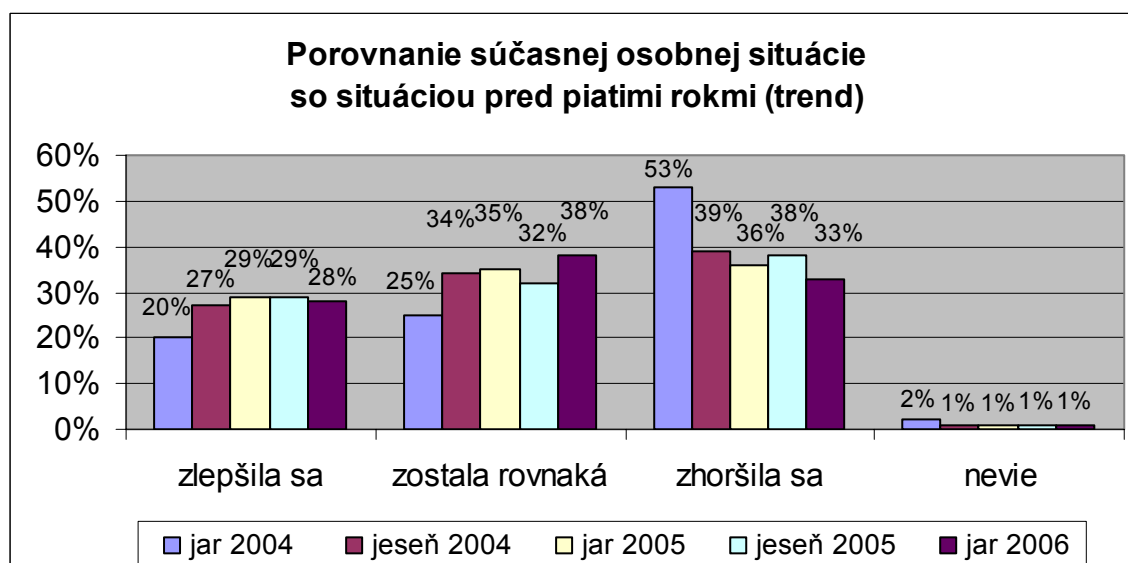
1.3 Vývoj osobnej situácie za posledných 5 rokov

Pri porovnávaní súčasnej osobnej situácie so situáciou pred piatimi rokmi sú občania EÚ25 naladení pozitívnejšie ako občania Slovenskej republiky. 36% občanov EÚ25 si myslí, že sa ich situácia zlepšila, čo je o 8 percentuálnych bodov viac ako na Slovensku. Slováci sa viac ako ich európski spoluobčania prikláňajú k názoru, že ich situácia zostala rovnaká (38%, čo je o 4 percentuálne body viac ako v EÚ25), resp. že sa zhoršila (33%, čo je tiež o 4 percentuálne body viac ako v EÚ25).

Otázka: Ak porovnáte Vašu súčasnú osobnú situáciu so situáciou pred piatimi rokmi povedali by ste, že sa zlepšila, zostala rovnaká alebo sa zhoršila?



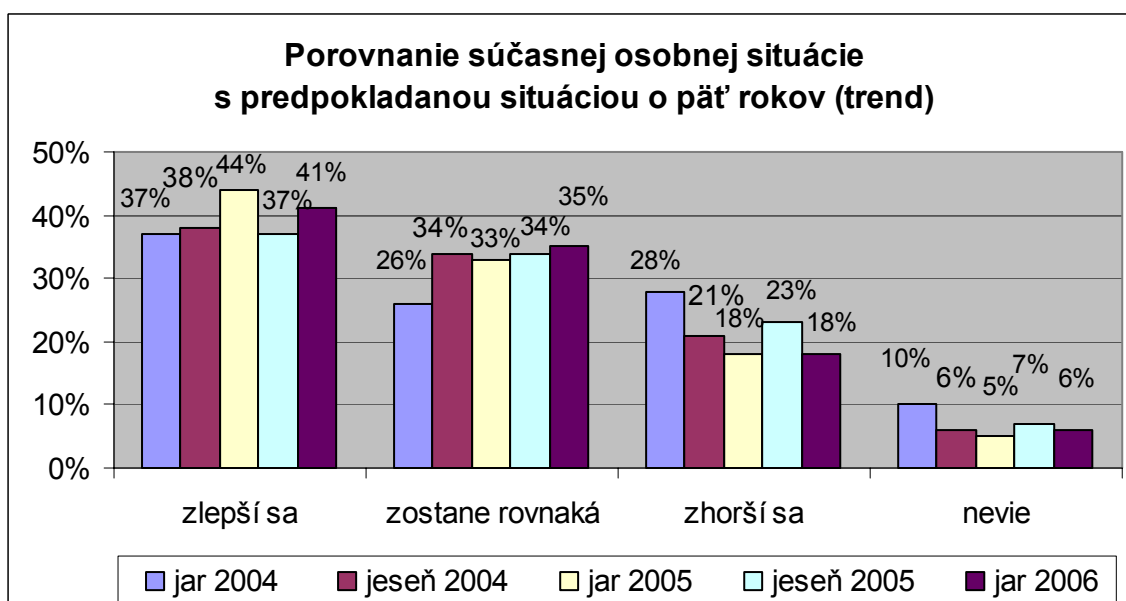
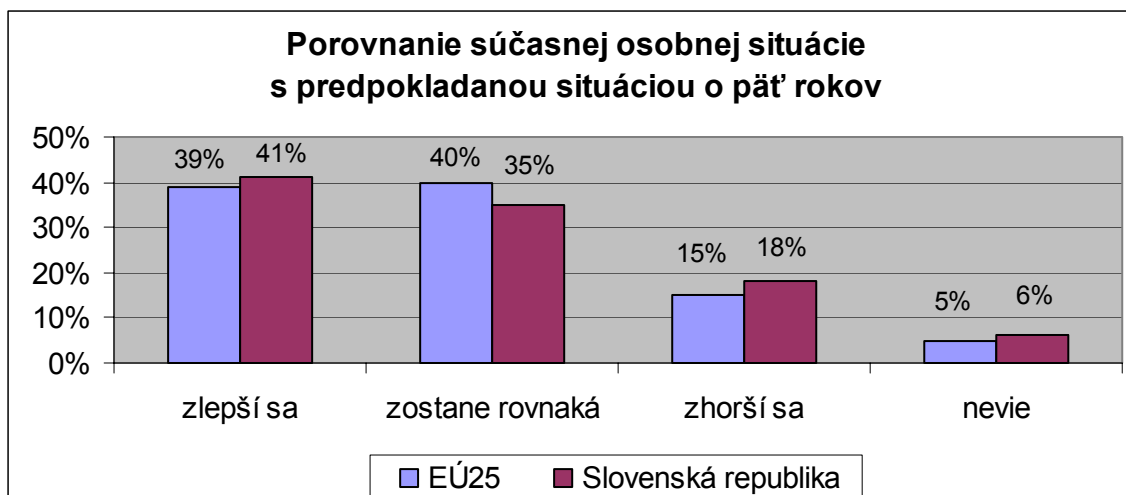
Z hľadiska trendov môžeme od jesene 2004 pozorovať kolísanie názorov, ktoré sa však pohybuje iba mierne nad úrovňou štatistickej chyby, takže z neho nie je možné vyvodiť jednoznačné závery. S odstupom času však môžeme jednoznačne konštatovať, že v období od jari do jesene 2004, teda v čase, keď sa Slovenská republika stala členom EÚ, došlo k zlomu v pohľade slovenských občanov na zmenu svojej situácie. Slováci po tomto prelome začali svoju osobnú situáciu v porovnaní so stavom pred piatimi rokmi vnímať menej negatívne a viac neutrálne a pozitívne. Keďže je nepravdepodobné, že by sa v takom krátkom časovom období náhle zlepšila situácia takého veľkého množstva ľudí, môžeme predpokladať, že táto zmena bola skôr psychologická a súvisela práve so vstupom do únie.



1.4 Vývoj osobnej situácie na nasledujúcich 5 rokov

V porovnaní s pohľadom do minulosti sa Slováci oveľa pozitívnejšie pozerajú do budúcnosti. Až 41% občanov Slovenskej republiky očakáva, že sa ich osobná situácia v nasledujúcich piatich rokoch zlepší, čím sa dostali na úroveň celoeurópskeho priemeru. Zhoršenie svojej situácie naopak očakáva 18% slovenských občanov, čo je iba o 3 percentuálne body viac ako v rámci EÚ25 a 35% Slovákov očakáva, že ich situácia o 5 rokov zostane rovnaká, kým v celoeurópskom priemere má takéto očakávania 40% občanov.

Otázka: Očakávate, že sa v priebehu najbližších piatich rokov Vaša osobná situácia zlepší, zostane rovnaká alebo sa zhorší?



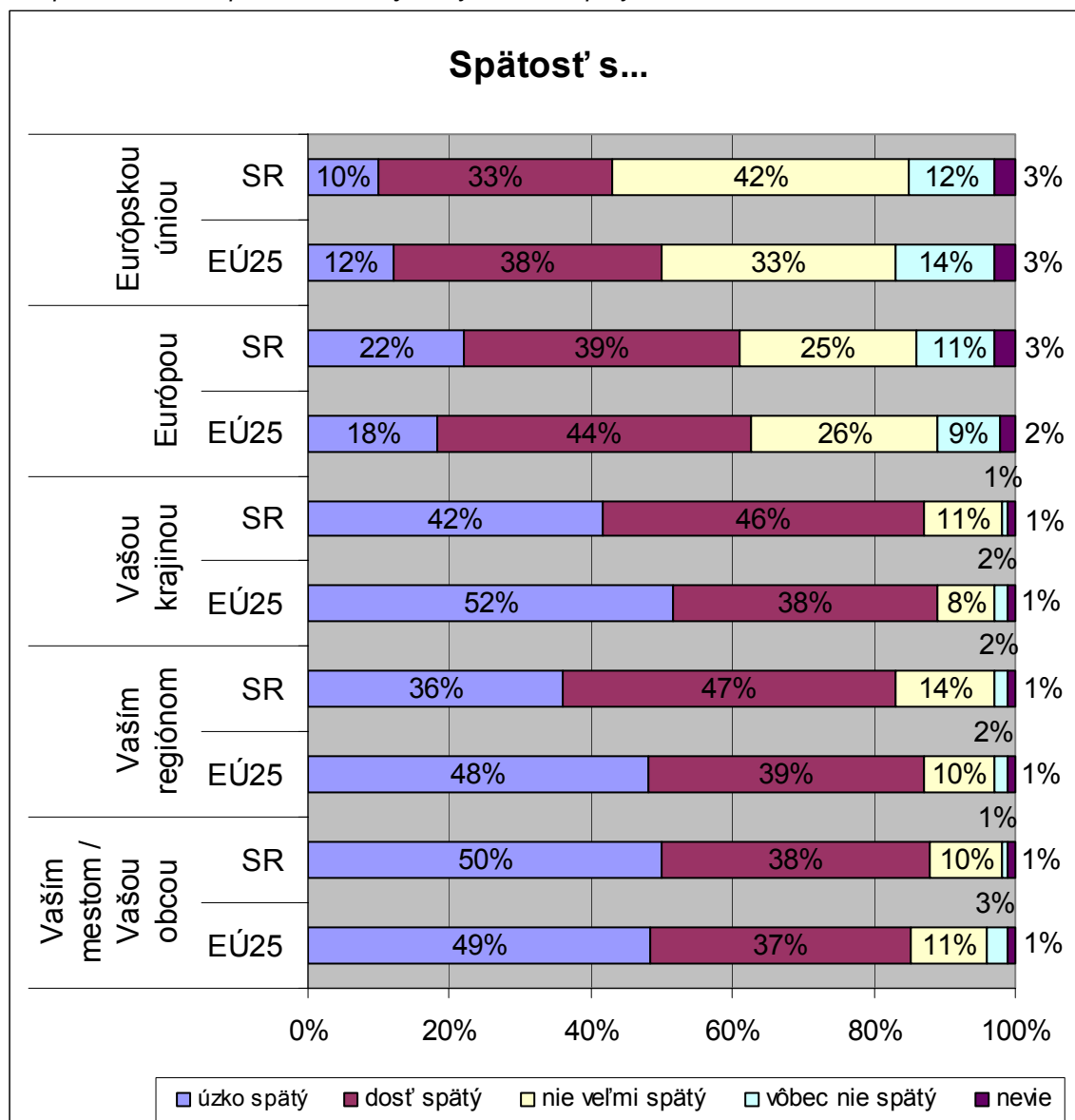
Z hľadiska trendov môžeme konštatovať to isté, čo pri otázke týkajúcej sa porovnávania súčasnosti s obdobím pred piatimi rokmi. Aj v očakávaní vývinu osobnej situácie v päťročnom horizonte došlo k zlomu v období od jari do jesene 2004, keď výrazne klesol počet tých, ktorí očakávali zhoršenie situácie a výrazne sa zvýšil počet tých, ktorí neočakávali žiadnu zmenu. Od tohto obdobia zaznamenávame kolísanie názorov, ktoré síce mierne presahuje štatistickú chybu, ale nenaznačuje, že by dochádzalo k nejakému posunu očakávaní istým smerom. Skôr možno predpokladať, že názory obyvateľov na dlhodobější vývoj sú viac ovplyvňované krátkodobými zmenami v ich živote, podobne ako to bolo pri otázke o očakávaní na nasledujúcich 12 mesiacov.

1.5 Pocit blízkosti od obce po úroveň Európskej únie

Zatiaľ čo u občanov EÚ25 platí, že najviac sú spätí so svojím štátom, a na druhom a treťom mieste je u nich mesto/obec a región v ktorom žijú, a to s minimálnymi percentuálnymi rozdielmi, Slováci pociťujú najväčšiu spätosť s mestom/obcou v ktorých žijú a so svojou krajinou, a spätosť s regiónom je s určitým odstupom na treťom mieste. To môže súvisieť jednak s tým, že zmena regionálneho členenia Slovenska sa udiala relatívne nedávno ako aj s tým, že nové regionálne členenie nezodpovedá tradičným regiónom.

Ako občania Slovenskej republiky tak aj občania EÚ25 zaradili spätosť s Európou až na štvrté a spätosť s Európskou úniou dokonca až na piate miesto a to s výrazným percentuálnym odstupom. Za pozornosť určite stojí skutočnosť, že viac-menej spätých s Európou je 61% Slovákov a 62% občanov EÚ25 zatiaľ čo s Európskou úniou je viac-menej spätých iba 43% občanov Slovenskej republiky, čo je o 7 percentuálnych bodov menej ako v celoeurópskom priemere.

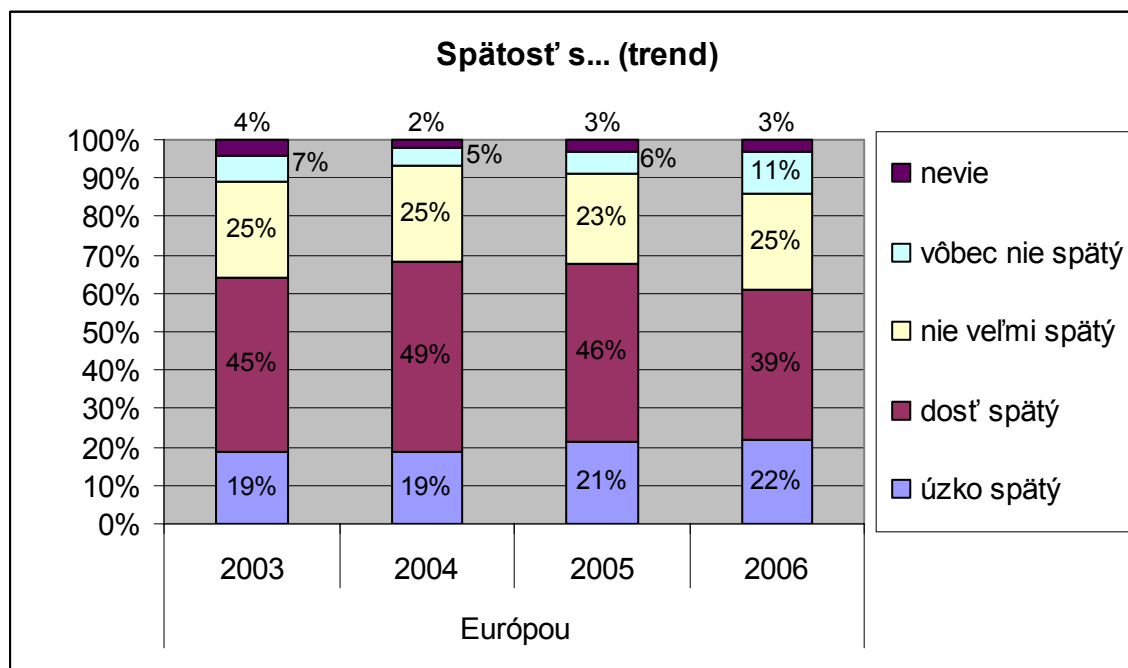
Otázka: Ľudia sa môžu cítiť rôzne spätí so svojím mestom, obcou, regiónom, krajinou, alebo s Európou. Povedzte, prosím, do akej miery sa cítite spätý/-á...?



Pred Európskou úniou tak stojí dvojaká výzva. Tá prvá spočíva v tom, že značná časť obyvateľov EÚ25 nepociťuje spätosť s Európou ako takou. Tá druhá spočíva v tom, že aj medzi tými občanmi, ktorí sa cítia byť spätí s Európou, sú takí, ktorí necítia spätosť s Európskou úniou.

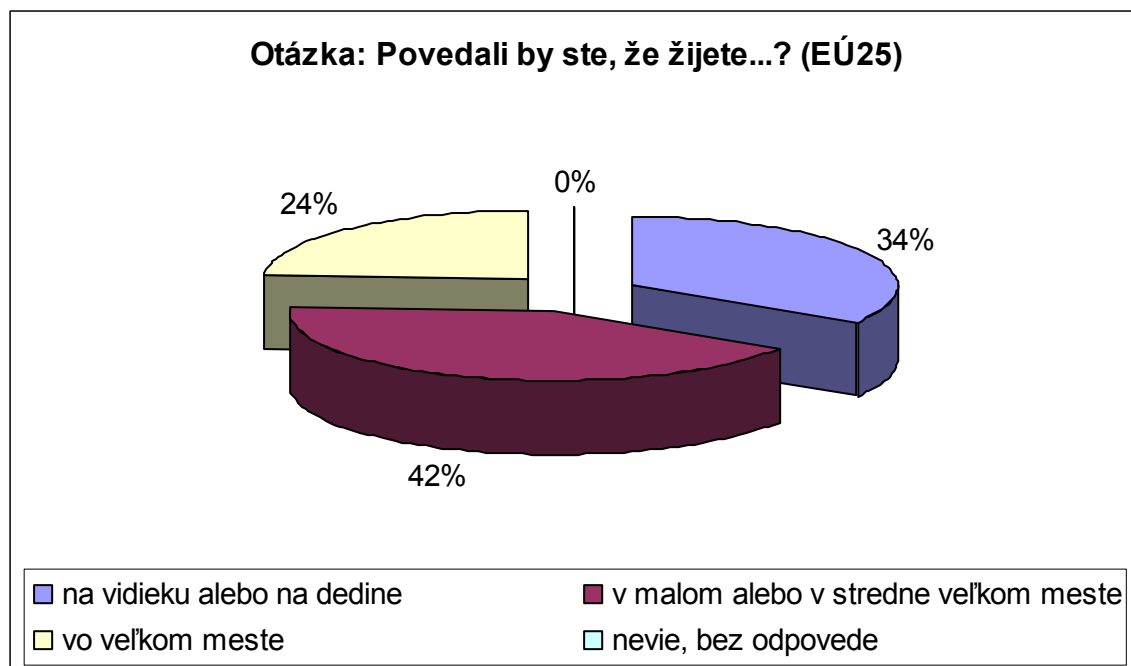
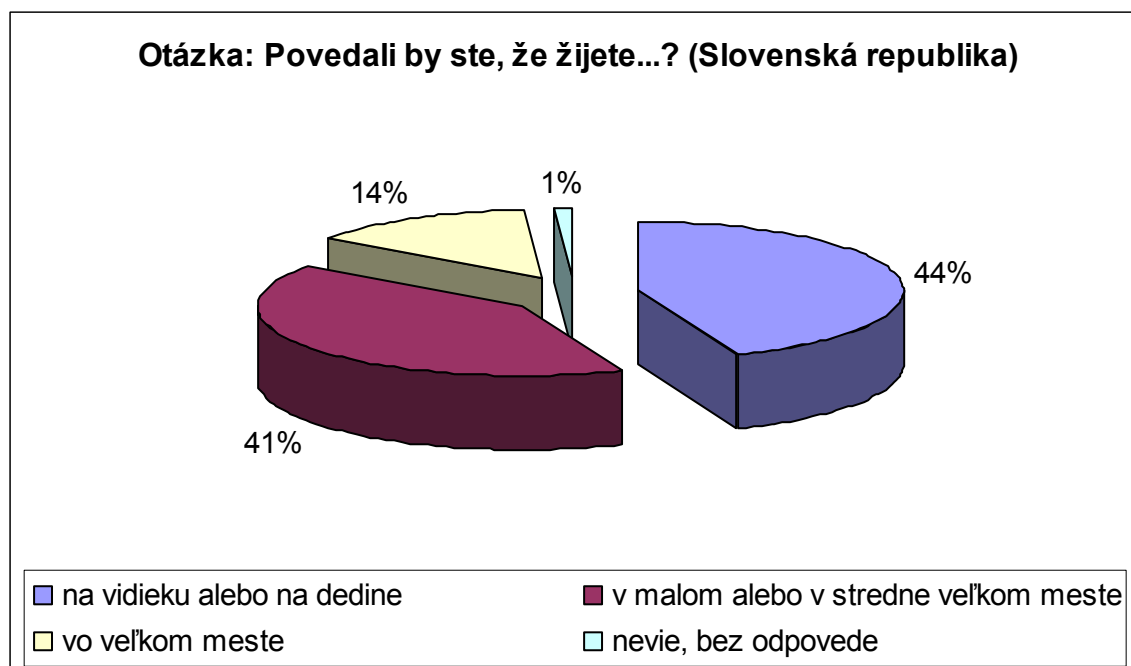
Dôvodov môže byť viac a môže ich odhaliť len ďalší hlbší prieskum. Jedným z dôvodov môžu byť obavy, ktoré u časti občanov panujú v súvislosti s budovaním Európskej únie (pozri kapitolu 3.4 tejto správy). Ďalšími dôvodmi môže byť prílišná komplikovanosť európskej konštrukcie (pozri kapitolu 3.1.6), alebo pocit, že EÚ je prebujnelá byrokratická inštitúcia (pozri kapitolu 3.2.3). Pre určitú časť populácie je Európska únia „odpudivá“ nie v zmysle veľkého byrokratického aparátu, ale v zmysle veľkého a neprehľadného množstva európskych noriem. V prípade niektorých občanov sa pod ich postoj k Európskej únii pravdepodobne podpísali aj nenaplnené očakávania od členstva ich krajiny v EÚ (napríklad neotvorenie pracovných trhov vo všetkých krajinách únie).

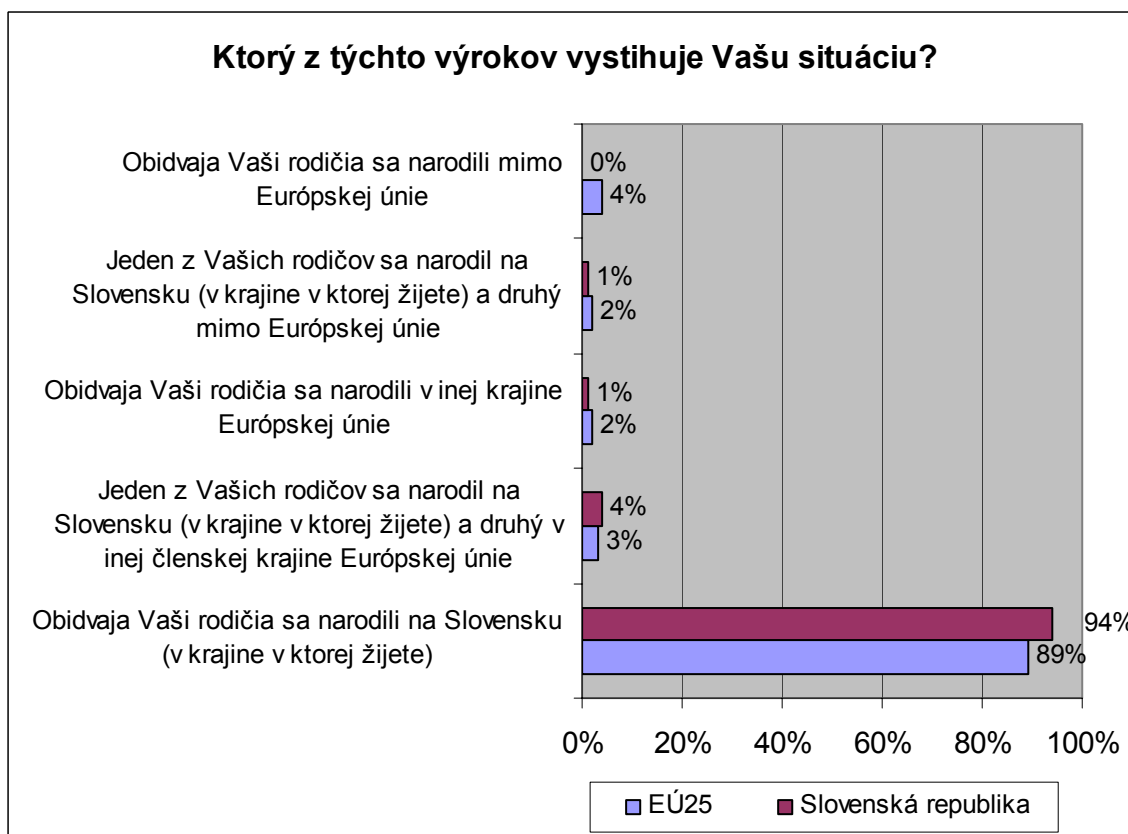
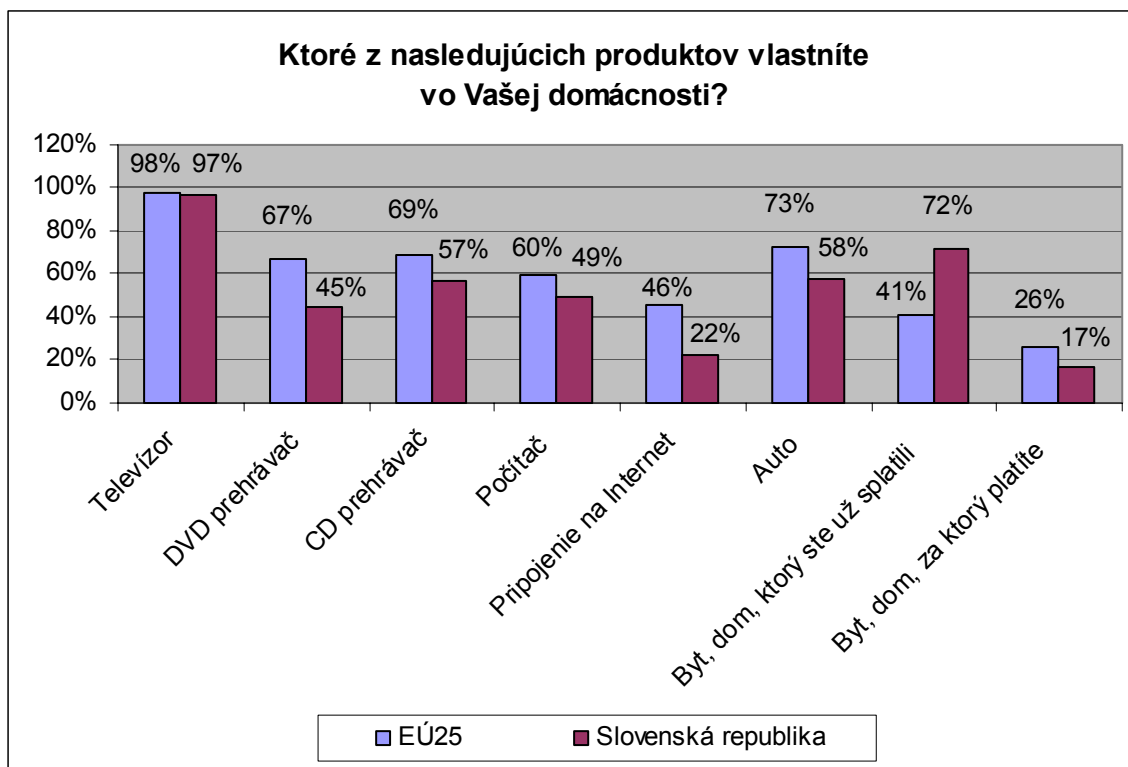
V prípade Slovenska navyše môžeme pozorovať, že zatiaľ čo v období rokov 2003 a 2004, teda pred vstupom krajiny do Európskej únie, stúpol počet občanov, ktorí sa cítili spätí s Európou, od roku 2004 dochádza k poklesu počtu Slovákov, ktorí pociťujú spätosť s Európou a to dokonca pod úroveň z roku 2003.



2. OBČANIA VO SVOJEJ KRAJINE

2.1 Profily

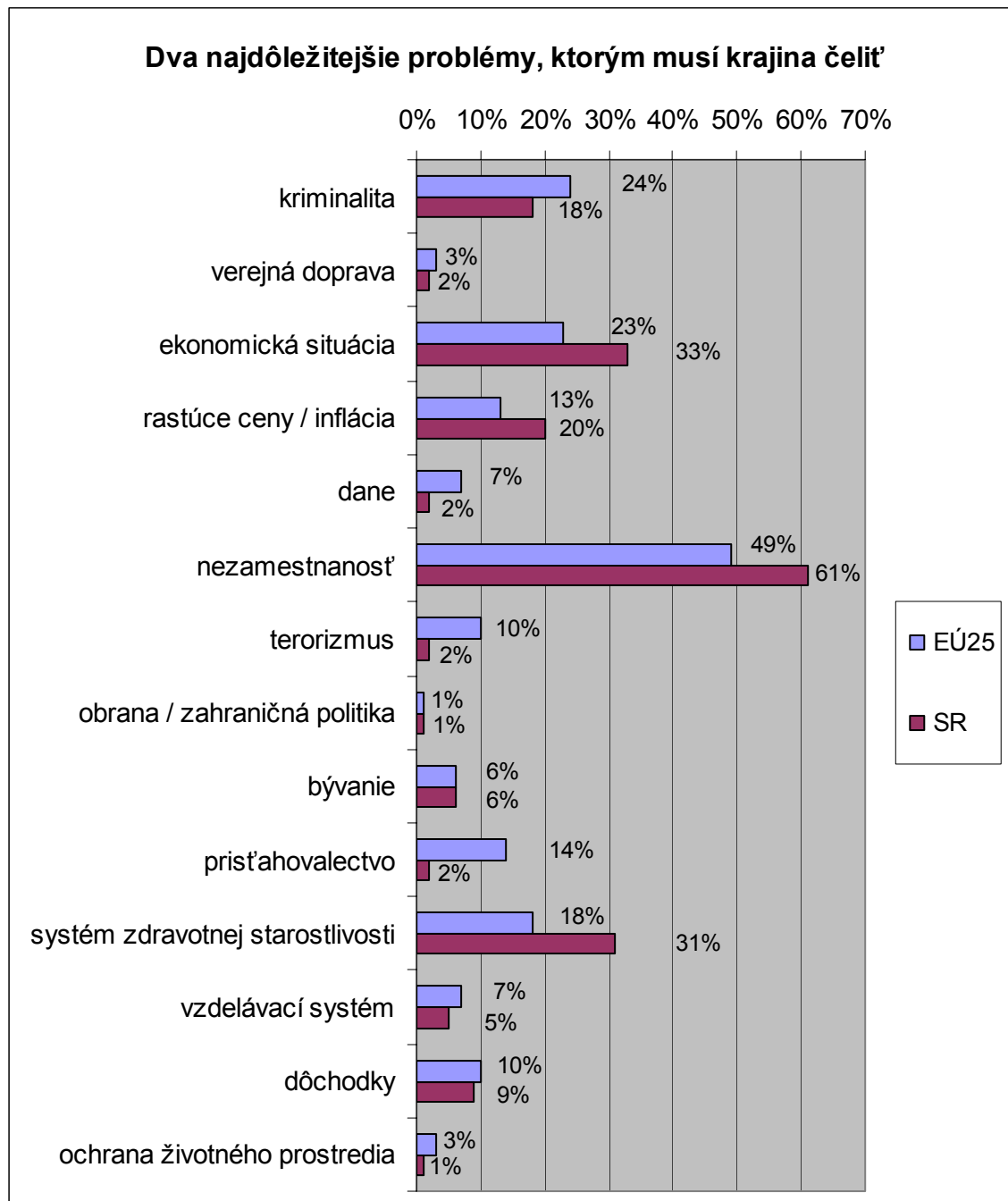




2.2 Najdôležitejšie problémy na Slovensku

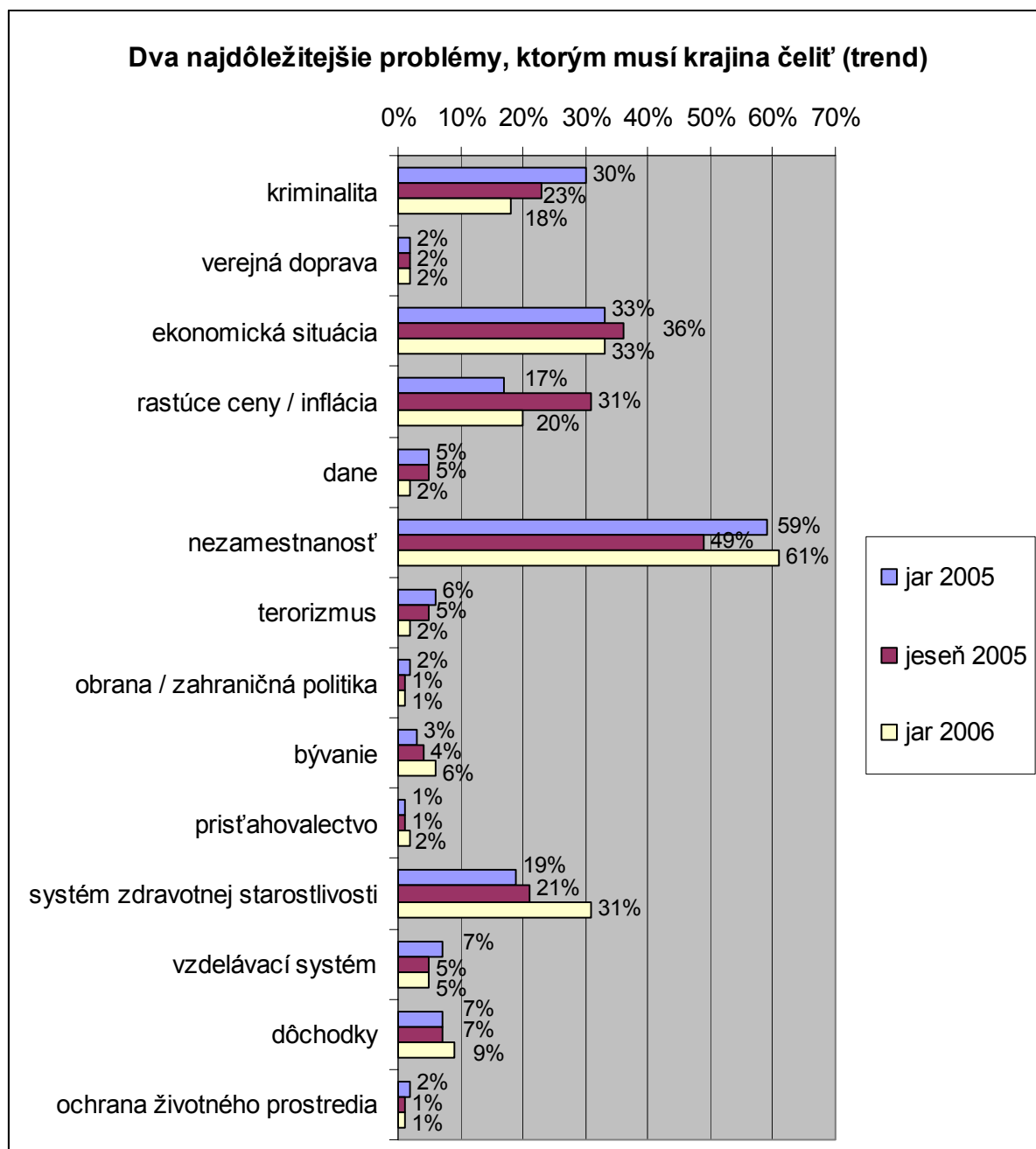
Za najväčší problém, ktorému musí Slovensko čeliť, považujú Slováci nezamestnanosť. Až 61% slovenských respondentov uviedlo práve nezamestnanosť ako jeden z dvoch najväčších problémov, čo je o 12 percentuálnych bodov viac ako v EÚ25. Za druhý najväčší problém považujú občania Slovenskej republiky ekonomickú situáciu. Na Slovensku tento problém uviedlo 33% respondentov, čo je o 10 percentuálnych bodov viac ako v EÚ25. Tretí najväčší problém je podľa Slovákov systém zdravotnej starostlivosti, ktorý uviedlo 31% respondentov, čo je o 13 percentuálnych bodov viac ako v EÚ25.

Otázka: Čo si myslíte, ktoré sú dva najdôležitejšie problémy, ktorým musí Slovensko (vaša krajina) v súčasnosti čeliť?



Na štvrtom mieste v poradí dôležitosti sa na Slovensku umiestnila kriminalita, ktorú v celoeurópskom priemere označili respondenti za druhý najdôležitejší problém. V EÚ25 kriminalitu považuje za jeden z najdôležitejších problémov 24% občanov, čo je o 6 percentuálnych bodov viac ako na Slovensku. Rozdielny pohľad majú Slováci a občania EÚ25 aj na problematiku inflácie/rastu cien a na prisťahovalectvo. Pre občanov Slovenskej republiky je vážnym problémom inflácia/rast cien, ktorý označilo 20% respondentov, čo je o 7 percentuálnych bodov viac ako v EÚ25. Naopak pre občanov EÚ25 je závažným problémom prisťahovalectvo, ktorý označilo 14% respondentov, čo je o 12 percentuálnych bodov viac ako na Slovensku.

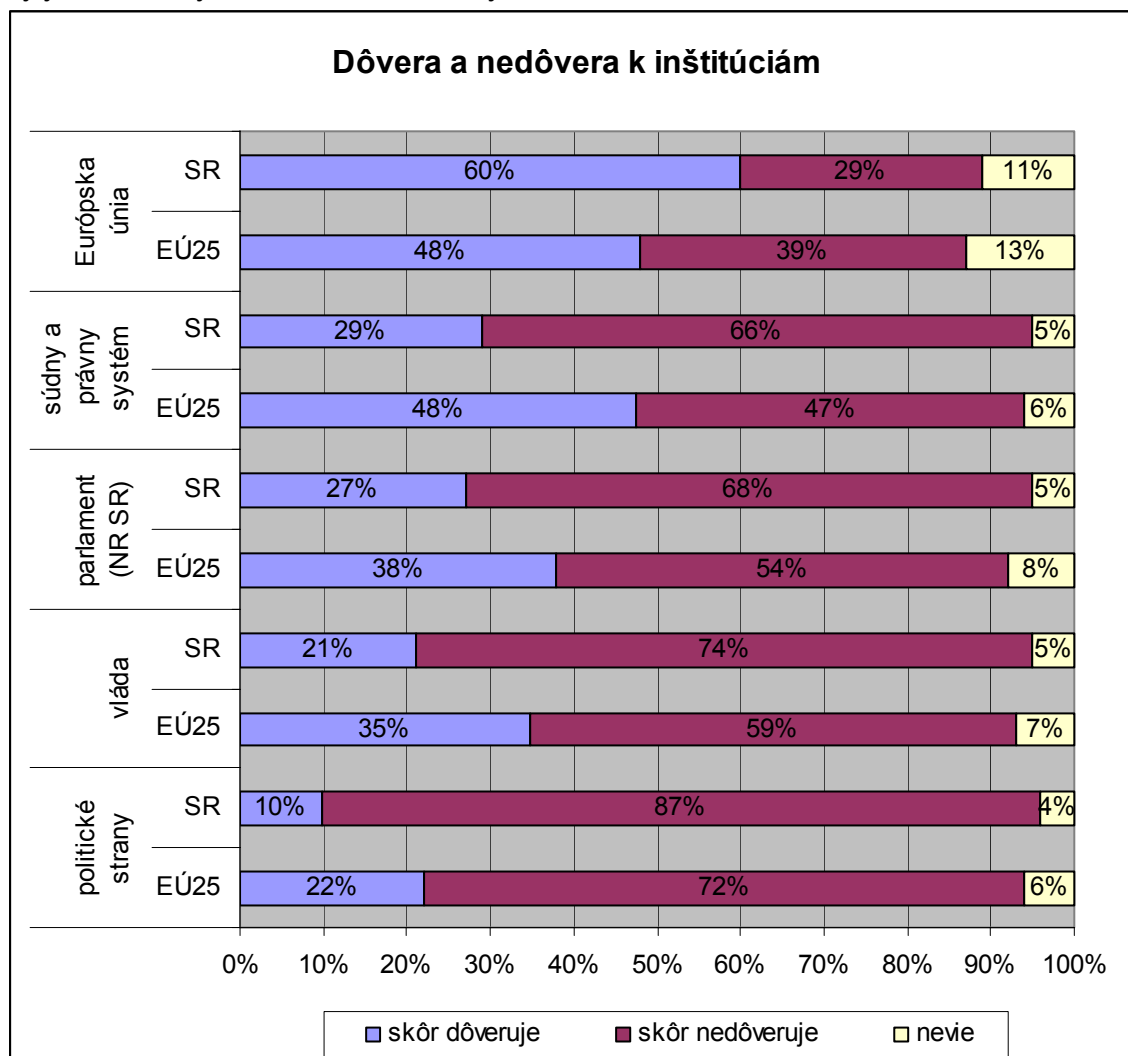
Nezamestnanosť považujú Slováci dlhodobo za najväčší problém, ktorému musí Slovensko čeliť. Na druhom mieste sa tiež stabilne udržuje problém ekonomickej situácie. Klesá vnímanie problému kriminality a naopak čoraz viac ľudí vníma systém zdravotnej starostlivosti ako jeden z dvoch najzávažnejších problémov na Slovensku.



2.3 Dôvera k inštitúciám

Vo všeobecnosti platí, že občania Slovenskej republiky dôverujú domácim inštitúciám menej než občania EÚ25. Slováci najmenej dôverujú politickým stranám. Iba 10% slovenských občanov dôveruje politickým stranám, čo je o 12 percentuálnych bodov menej ako v celoeurópskom priemere. Vládi dôveruje 21% občanov, čo je 14 percentuálnych bodov menej ako v EÚ25. Národnému parlamentu dôveruje na Slovensku 27% občanov, čo je o 11 percentuálnych bodov menej ako v EÚ25. Na Slovensku aj v EÚ25 majú ľudia najväčšiu dôveru k súdom a právnemu systému. Súdom na Slovensku dôveruje 29% občanov, čo je však stále o 19% menej ako v celoeurópskom priemere. Pre porovnanie, Európskej únii dôveruje 60% občanov Slovenskej republiky, čo je pre zmenu o 12% viac ako v EÚ25. Dôvera občanov EÚ25 k Európskej únii je teda mierne vyššia ako dôvera k domácim inštitúciám, dôvera slovenských občanov k Európskej únii je však niekoľkonásobne vyššia ako dôvera k domácim politickým stranám, vládi, národnému parlamentu a k súdnemu a právnemu systému.

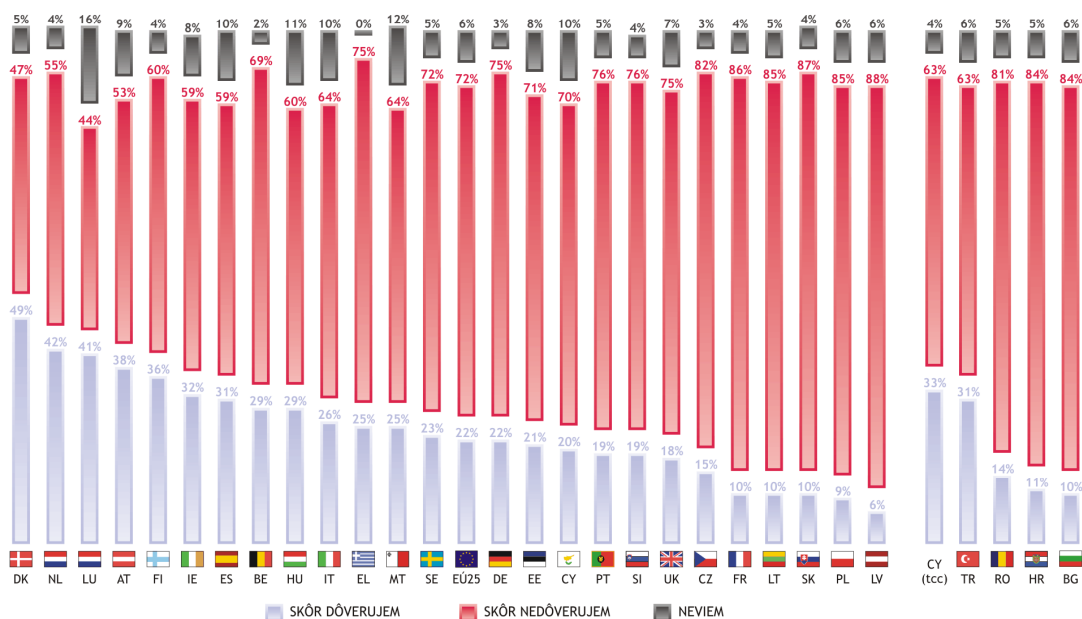
Otázka: Do akej miery dôverujete niektorým inštitúciám. Povedzte pre každú z nasledujúcich inštitúcií, či jej skôr dôverujete alebo skôr nedôverujete.



Dôvera k politickým stranám je na Slovensku tretia najnižšia v rámci EÚ25 (po Lotyšsku a Poľsku). Dôvera k súdnemu a právnomu systému je druhá najnižšia v rámci európskej dvadsaťpäťky (spolu s Poľskom), keď nižšia úroveň dôvery je iba v Litve. Dôvera k vláde je tiež druhá najnižšia v EÚ25 (spolu s Litvou), keď nižšia úroveň je možno prekvapujúco iba vo Francúzsku.

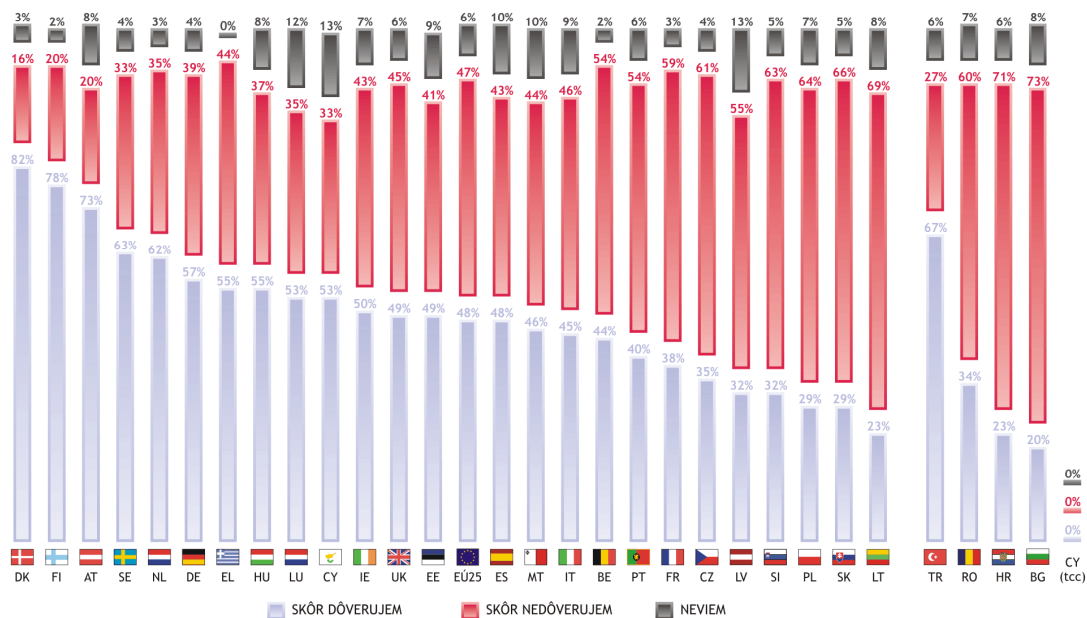
Otázka: QA10.2. Rád(a) by som sa Vás spýtal(a) do akej miery dôverujete niektorým inštitúciám. Povedzte mi prosím pre každú z nasledujúcich inštitúcií, či jej skôr dôverujete alebo skôr nedôverujete.

Možnosť: Politické strany



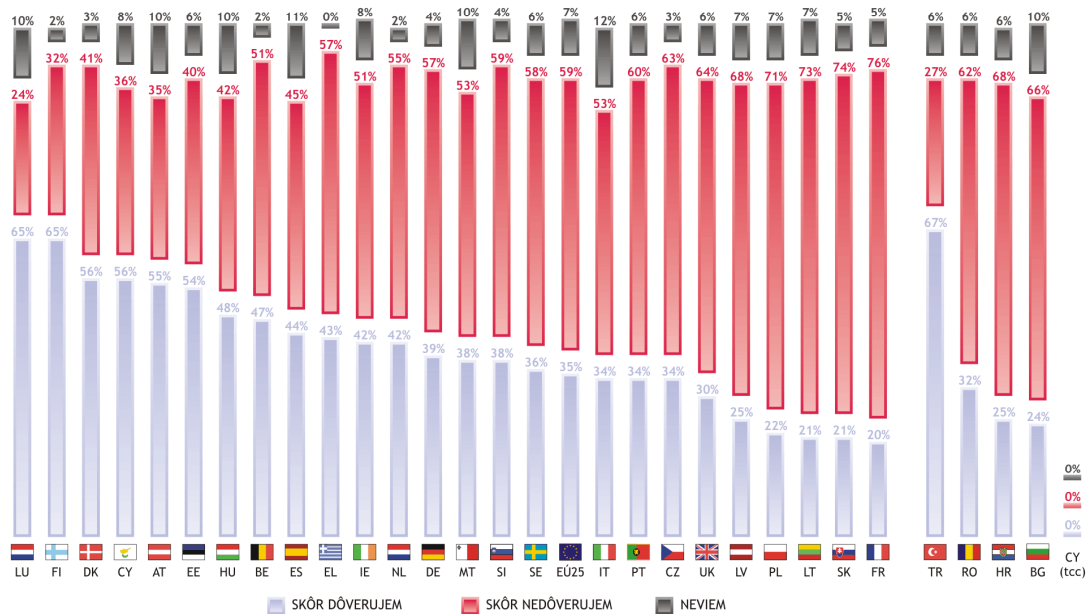
Otázka: QA10.1. Rád(a) by som sa Vás spýtal(a) do akej miery dôverujete niektorým inštitúciám. Povedzte mi prosím pre každú z nasledujúcich inštitúcií, či jej skôr dôverujete alebo skôr nedôverujete.

Možnosť: Súdny a právny systém na (NAŠA KRAJINA)



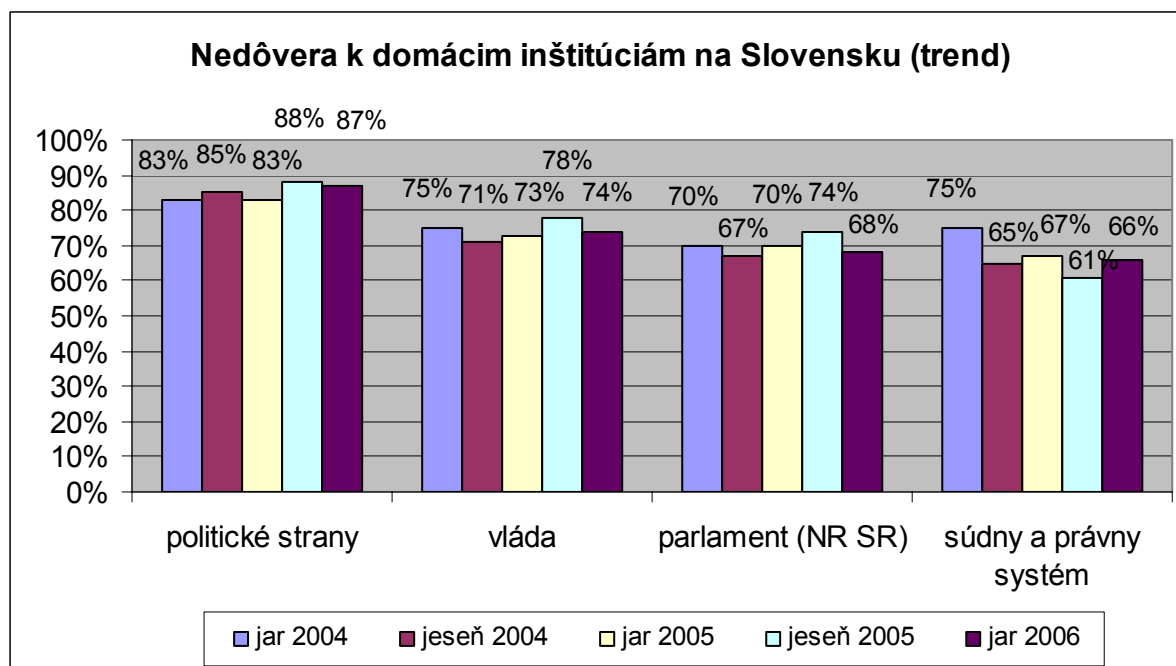
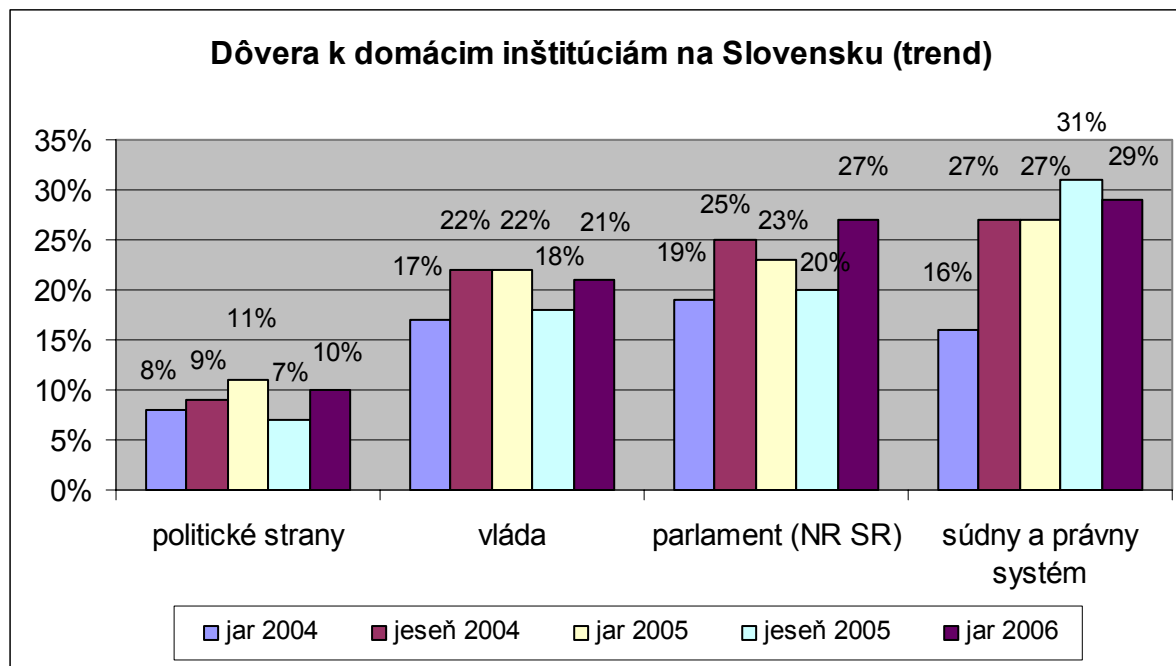
Otázka: QA10.3. Rád(a) by som sa Vás spýtal(a) do akej miery dôverujete niektorým inštitúciám. Povedzte mi prosím pre každú z nasledujúcich inštitúcií, či jej skôr dôverujete alebo skôr nedôverujete.

Možnosť: Vláda (NAŠA KRAJINA)



Z hľadiska trendov môžeme na Slovensku od jari 2004 pozorovať kolísanie dôvery a nedôvery k domácim inštitúciám, z ktorého však nie je možné vyvodit' jednoznačné závery. Jedine v prípade dôvery občanov k súdom a právnemu systému môžeme jednoznačne konštatovať, že v období od jari do jesene 2004 stúpila dôvera Slovákov k týmto inštitúciám zo 16% na 27% a od tohto obdobia osciluje na úrovni 27% až 31%.

Vzhľadom na to, že v júni 2006 sa na Slovensku uskutočnili parlamentné voľby, zaujímavé bude sledovať vývoj dôvery k domácim inštitúciám, predovšetkým k národnému parlamentu a k vláde porovnaním výsledkov, ktoré budú dosiahnuté v nasledujúcom prieskume verejnej mienky Eurobarometer č. 66, ktorý sa uskutoční na jeseň tohto roku ako aj v ďalších prieskumoch Eurobarometer.

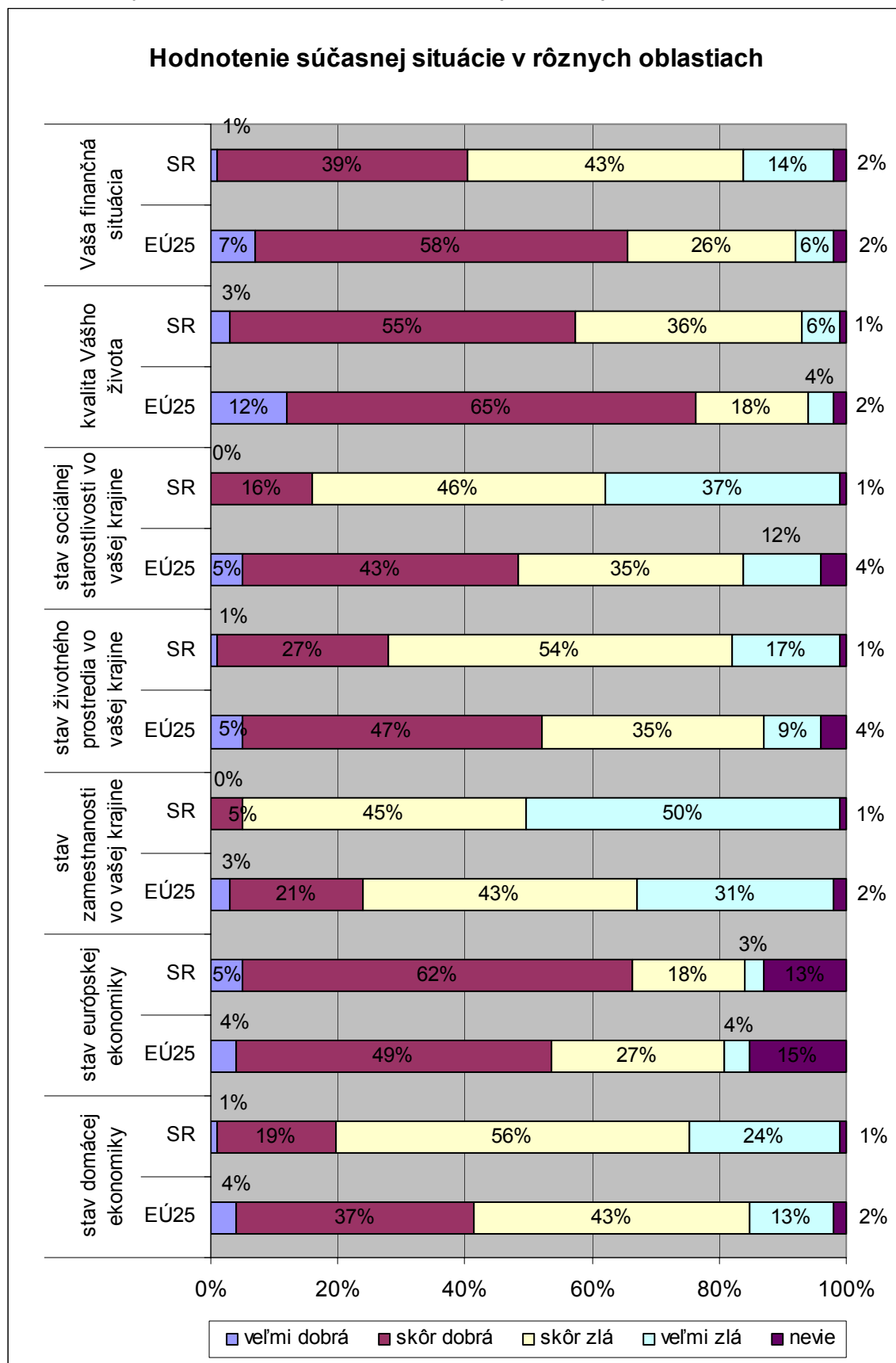


2.4 Postoje k niektorým otázkam

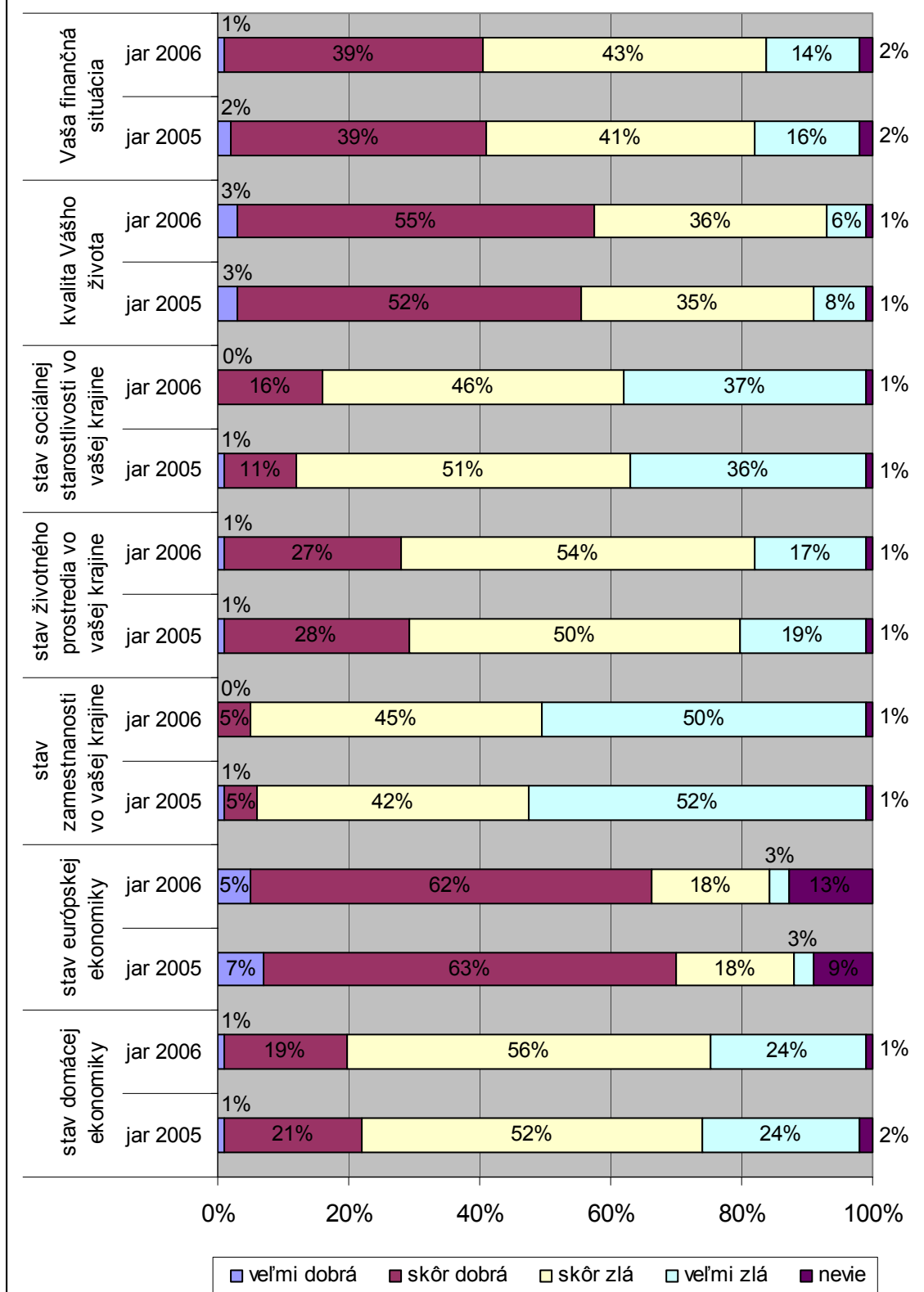
Občania Slovenskej republiky sú vo vnímaní aktuálnej situácie v spoločensko-ekonomickej oblasti naladení negatívnejšie ako občania EÚ25. Stav slovenskej ekonomiky vníma ako veľmi dobrý alebo skôr dobrý iba 20% občanov, čo je o 21 percentuálnych bodov menej ako v EÚ25. Na druhej strane stav európskej ekonomiky vníma ako veľmi dobrý alebo skôr dobrý až 67% Slovákov, čo je o 14 percentuálnych bodov viac ako je celoeurópsky priemer. Zároveň je to jediná oblasť, ktorú občania Slovenskej republiky vnímajú pozitívnejšie ako občania EÚ25. Stav zamestnanosti vo svojej krajine vníma ako veľmi dobrý alebo skôr dobrý iba 5% slovenských občanov, čo je o 19 percentuálnych bodov menej ako v EÚ25. Stav životného prostredia vo svojej krajine vníma ako veľmi dobrý alebo skôr dobrý 28% občanov Slovenskej republiky, čo je o 24 percentuálnych bodov menej ako v celoeurópskom priemere. So stavom sociálnej starostlivosti vo svojej krajine je spokojných 16% slovenských občanov, čo je o 32 percentuálnych bodov menej ako v EÚ25. Kvalitu svojho života vníma ako veľmi dobrú alebo skôr dobrú 58% Slovákov, čo je o 14 percentuálnych bodov menej ako v celoeurópskom priemere a svojou finančnou situáciou vníma ako veľmi dobrý alebo skôr dobrý 40% Slovákov, čo je o 15 percentuálnych bodov menej ako v celoeurópskom priemere.

Z hľadiska trendov nedošlo na Slovensku v porovnaní s prieskumom uskutočneným pred rokom k takmer žiadnym významným zmenám, presahujúcim štatistickú odchýlku. Jedine v prípade hodnotenia stavu sociálnej starostlivosti môžeme v porovnaní s výsledkami z jari 2005 pozorovať štvorpercentný nárast v skupine občanov, ktorý tento stav vnímajú ako veľmi dobrý alebo skôr dobrý.

Otázka: Ako by ste hodnotili súčasnú situáciu v každej z nasledujúcich oblastí?



Hodnotenie súčasnej situácie v rôznych oblastiach (trend)



3. EURÓPANIA A EURÓPSKA ÚNIA

3.1 Pohľad občanov na Európsku úniu

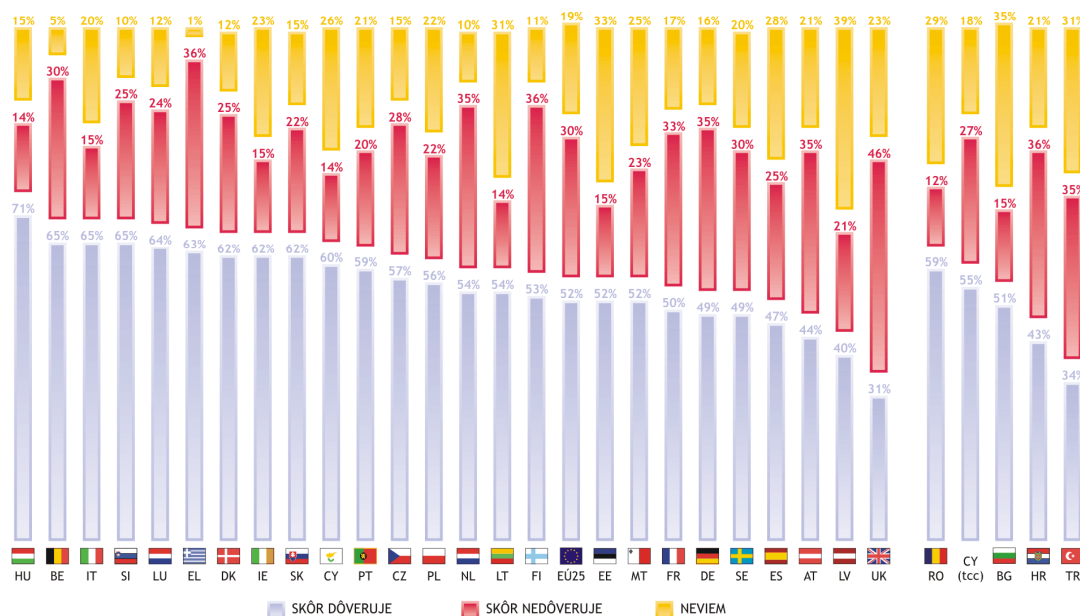
Predchádzajúce prieskumy Eurobarometer na Slovensku ukázali, že Slováci majú k Európskej únii pozitívnejší vzťah ako je tomu v celoeurópskom priemere. Občania Slovenskej republiky majú k Európskej únii a jej inštitúciám väčšiu dôveru ako občania v EÚ25 a pozitívnejšie hodnotia členstvo Slovenskej republiky v EÚ. Taktiež sú výraznejšie presvedčení o tom, že Slovensko má výhody z členstva v Európskej únii a pozitívnejšie vnímajú imidž EÚ.

3.1.1 Dôvera k inštitúciám Európskej únie

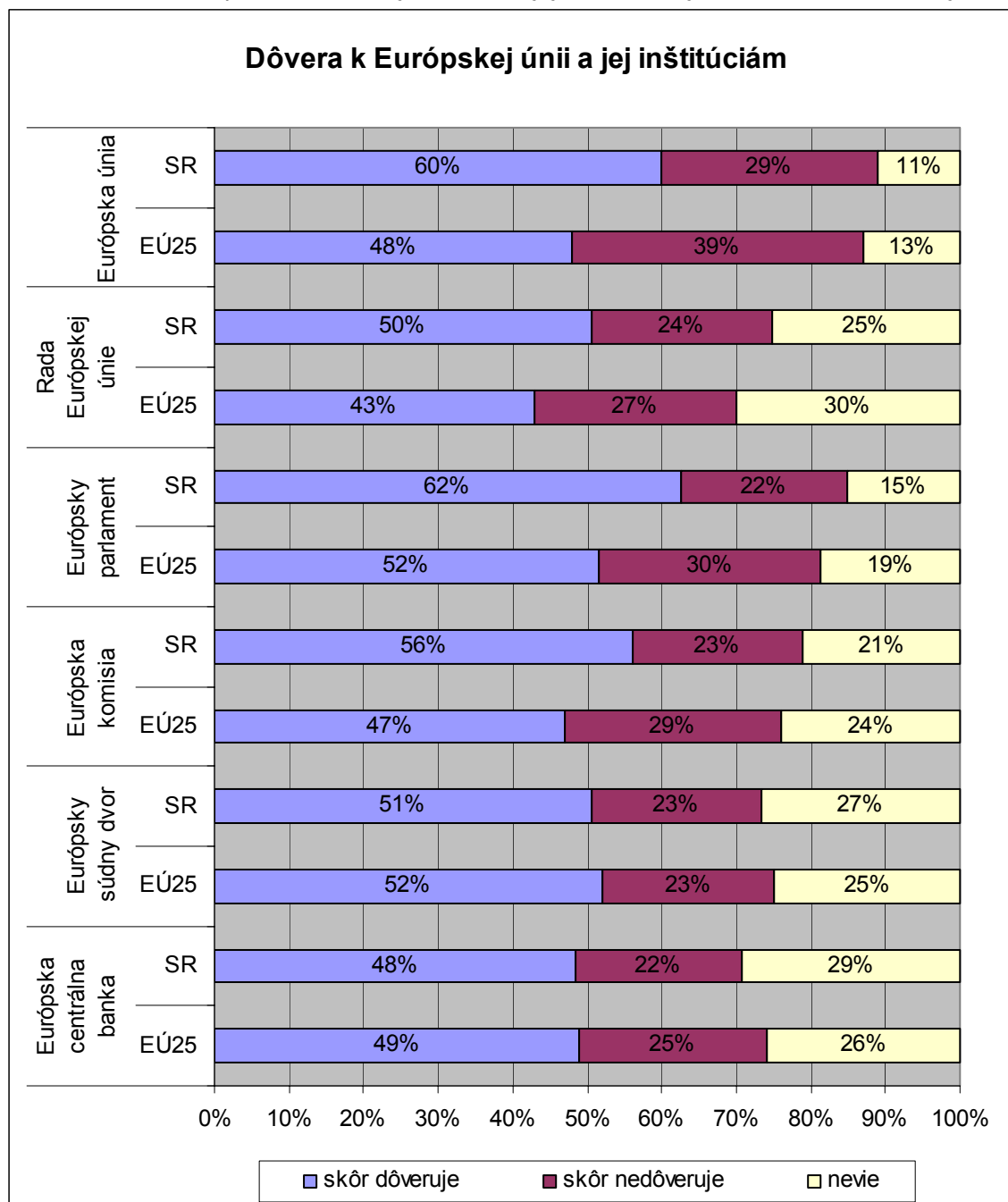
Slováci sa vyznačujú výraznou dôverou k inštitúciám Európskej únie. Najvyššiu dôveru majú občania Slovenskej republiky k Európskemu parlamentu, ktorému dôveruje 62% Slovákov, čo je o 10 percentuálnych bodov viac ako v EÚ25. Európskej komisii dôveruje 56% občanov Slovenska, čo je o 9 percentuálnych bodov viac ako v EÚ25. Európskemu súdnemu dvoru dôveruje 51% Slovákov, čo je na úrovni celoeurópskeho priemeru. Rade Európskej únie dôveruje 50% občanov Slovenskej republiky, čo je o 7 percentuálnych bodov viac ako v EÚ25. Európskej centrálnej banke dôveruje 48% Slovákov, čo je tiež na úrovni celoeurópskeho priemeru. Na porovnanie, Európskej únii ako celku dôveruje 60% slovenských občanov, čo je o 12 percentuálnych bodov viac ako v EÚ25.

Otázka: QA25.1. Povedzte mi prosím ku každej inštitúcii, či jej skôr dôverujete alebo skôr nedôverujete?

Možnosť: Európsky parlament



Otázka: Povedzte mi prosím ku každej inštitúcii, či jej skôr dôverujete alebo skôr nedôverujete?

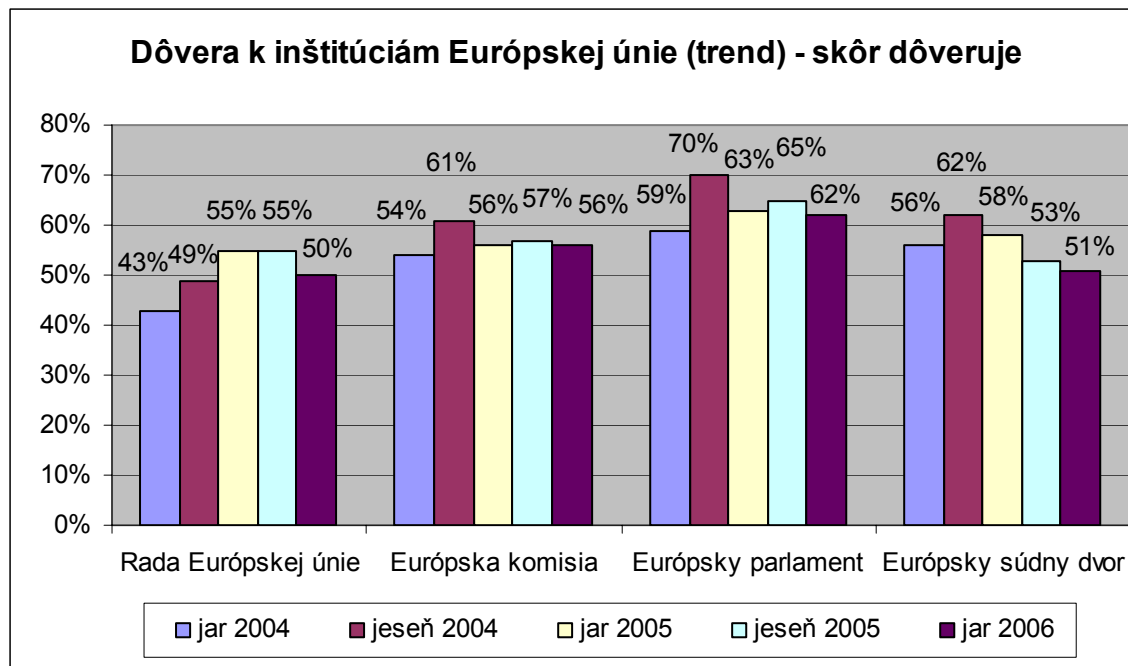


Z hľadiska trendov môžeme na Slovensku pozorovať kolísanie dôvery k jednotlivým inštitúciám Európskej únie. V prípade Rady Európskej únie, Európskej komisie, Európskeho parlamentu, a Európskeho súdneho dvora môžeme konštatovať výrazný nárast dôvery v období od jari do jesene 2004, teda v období krátko po vstupe do Európskej únie.

Od jesene 2004 má vývoj dôvery k týmto štyrom inštitúciám rozdielny priebeh. Zatiaľ čo v prípade Rady Európskej únie dôvera rástla od jari 2004 do jari 2005 o 6 percentuálnych bodov za každý polrok, udržala sa na rovnakej úrovni do jesene 2005 a opäť poklesla na jar 2006 o 5 percentuálnych bodov na úroveň z jesene 2004, v prípade Európskej komisie a Európskeho parlamentu došlo v období od jesene 2004 do jari 2005 k výraznému poklesu dôvery o 5 resp. 7 percentuálnych bodov, ale od jari 2005 sa udržiava na zhruba rovnakej úrovni.

Odlišne sa vyvíja dôvera k Európskemu súdnemu dvoru, kde od jesene 2004 dôvera každý polrok klesá zhruba o 2 až 4 percentuálne body, čo sú rozdiely na hranici štatistickej chyby, ale od jesene 2004 do jari 2006 takto postupne klesla dôvera k Európskemu súdnemu dvoru až o 11 percentuálnych bodov, čo je najväčší prepád spomedzi štyroch sledovaných inštitúcií.

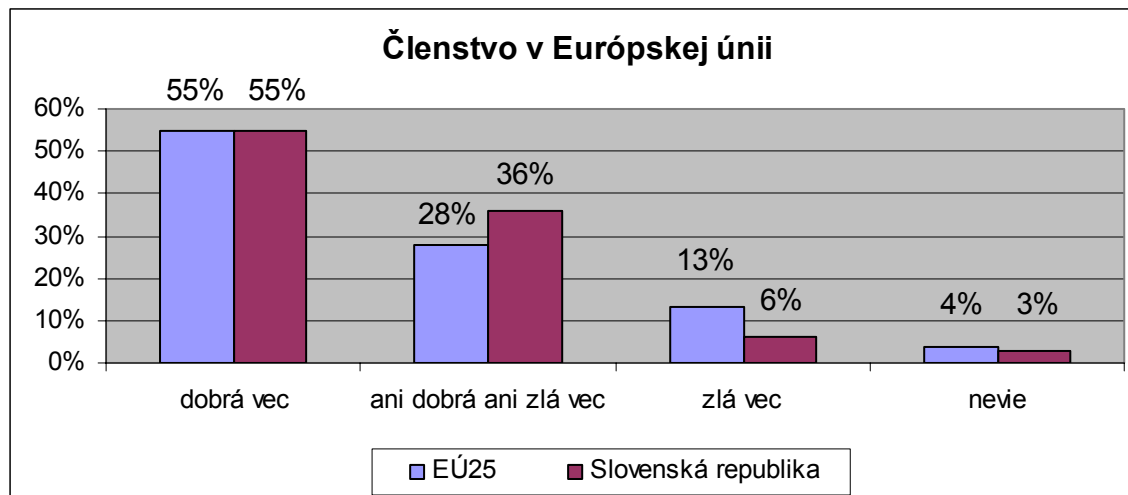
Záhadou zostávajú príčiny takéhoto rozdielného kolísania dôvery, k jednotlivým inštitúciám Európskej únie, keďže v slovenských médiách v uvedenom období neprebehli žiadne významné kauzy týkajúce sa týchto inštitúcií, ktoré by mohli ovplyvniť verejnú mienku v prospech alebo v neprospech ktorejkoľvek z uvedených inštitúcií.



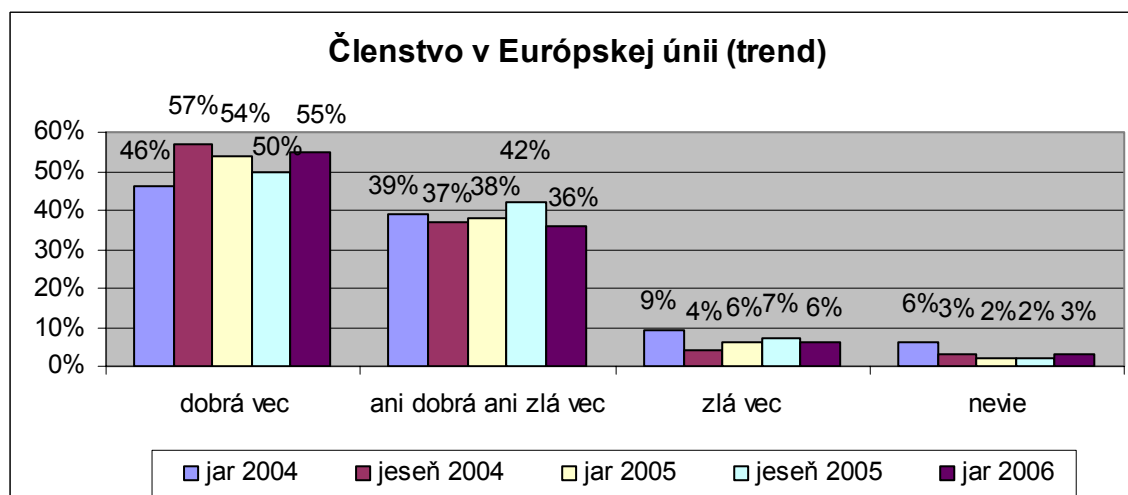
3.1.2 Podpora členstvu v Európskej únii

Členstvo v Európskej únii považuje za dobrú vec na Slovensku, rovnako ako v EÚ25, 55% občanov. Za zlú vec ho však považuje iba 6% Slovákov, čo je o 7 percentuálnych bodov menej, ako je celoeurópsky priemer. K hodnoteniu, že členstvo v EÚ nie je ani dobrá ani zlá vec sa prikláňa 36% slovenských občanov, čo je o 8 percentuálnych bodov viac ako v EÚ25.

Otázka: Vo všeobecnosti si myslíte, že členstvo Slovenska v Európskej únii je...?



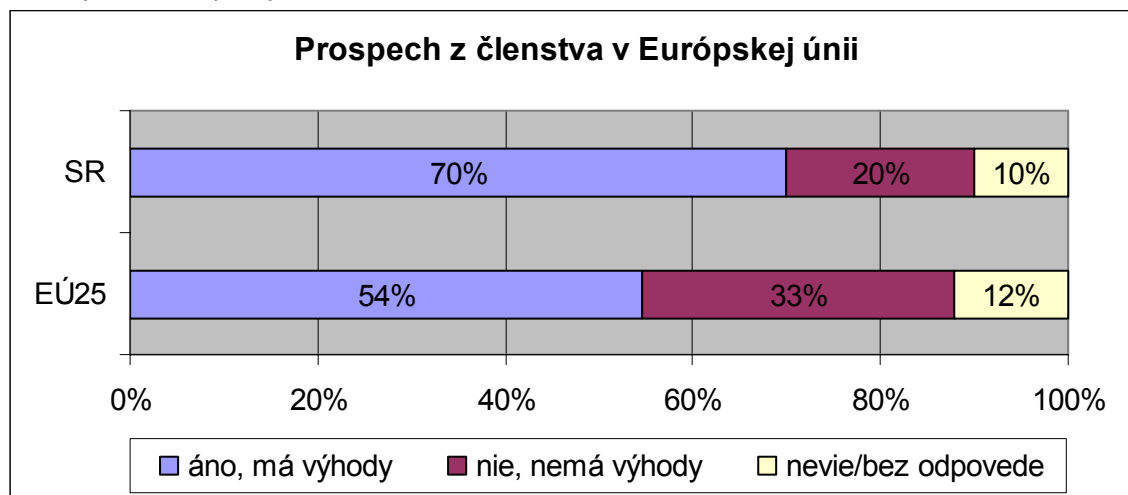
Aj v tomto prípade sú názory občanov Slovenskej republiky za posledné dva roky rozkolísané. V porovnaní s predchádzajúcim prieskumom Eurobarometer stúpol počet občanov, ktorí členstvo Slovenska v Európskej únii považujú za dobré, o 5 percentuálnych bodov a dostal sa tak zhruba na rovnakú úroveň ako na jeseň 2004 a jar 2005. Počet občanov, ktorí členstvo Slovenskej republiky v EÚ nepovažujú ani za dobrú ani za zlú vec, klesol oproti poslednému prieskumu o 6 percentuálnych bodov a tiež sa dostal zhruba na úroveň jesene 2004 a jari 2005. Najstabilnejšie sú v tomto ohľade počet Slovákov, podľa ktorých je členstvo SR v únii zlá vec, keďže ich počet sa od jesene 2004 pohybuje v rozmedzí od 4 do 7%.



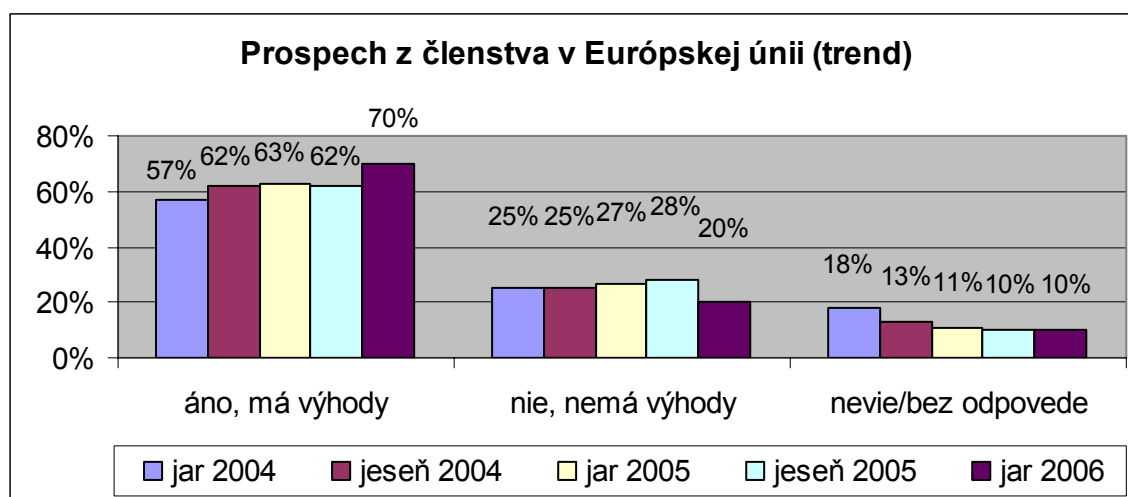
3.1.3 Výhody z členstva v EÚ

Občania Slovenskej republiky sú presvedčení, že ich krajina má prospech z členstva v Európskej únii. Myslí si to až 70% Slovákov, čo je o 16 percentuálnych bodov viac ako v EÚ25. Naopak iba 20% občanov Slovenska si myslí, že ich krajina nemá prospech z členstva v EÚ, čo je o 13 percentuálnych bodov menej ako v celoeurópskom priemere.

Otázka: Ak zvážite všetky okolnosti, povedali by ste, že Slovensko má alebo nemá prospech a výhody zo vstupu do Európskej únie?



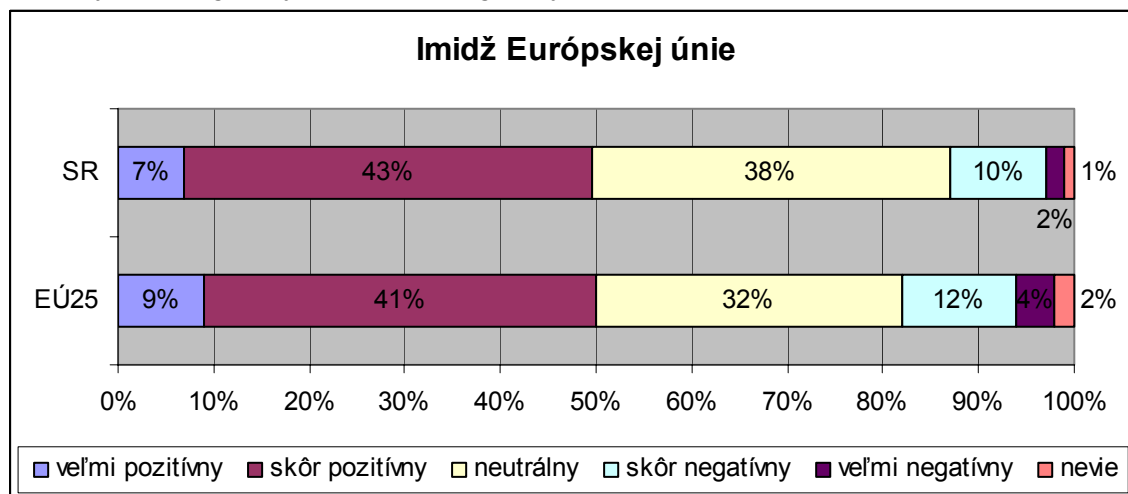
Z hľadiska trendov môžeme pozorovať, že počet slovenských občanov, ktorí si myslia, že Slovenská republika má prospech z členstva v Európskej únii, stúpol v období od jari do jesene 2004, teda v období krátko po vstupe do EÚ, o 5 percentuálnych bodov. Následne sa udržiaval na rovnakej úrovni až do jari 2006, keď opäť stúpol dokonca až o 8 percentuálnych bodov. Kým v prvom prípade išlo skôr o psychologickú zmenu, pretože v uvedenom období sa Slováci ešte nemohli naplno presvedčiť o výhodách členstva v únii, takže ich názor skôr odzrkadľoval očakávanie výhod, nárast počtu respondentov, ktorí sú presvedčení o výhodách plynúcich z členstva v Európskej únii v období od jesene 2005 do jari 2006 môže byť spôsobený reálnymi skúsenosťami občanov s pozitívnymi vplyvmi členstva. Prekvapujúci je však prudký nárast po predchádzajúcom stabilnom období, ktorý však môže byť spôsobený práve tým, že v začínajúcej predvolebnej kampani vládne strany zverejňovali informácie o finančných sumách z európskych fondov, ktoré boli v uplynulom období na Slovensku preinvestované.



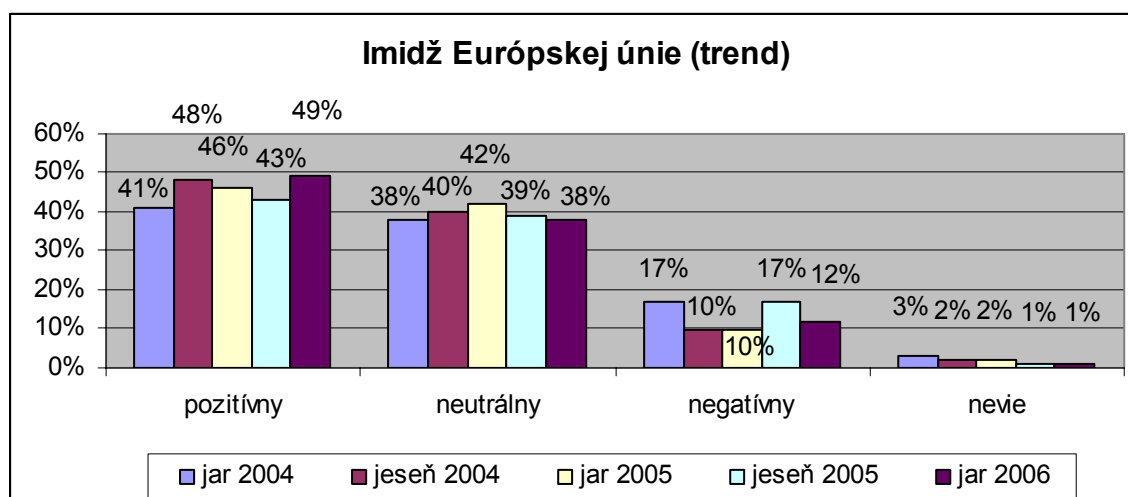
3.1.4 Imidž Európskej únie

Rovná polovica občanov Slovenskej republiky ako aj občanov EÚ25 má z Európskej únie veľmi pozitívny alebo skôr pozitívny dojem. Ďalších 38% Slovákov má z EÚ neutrálny dojem, čo je o 6 percentuálnych bodov viac ako v je celoeurópsky priemer. Naopak iba 12% slovenských občanov má z únie skôr negatívny alebo veľmi negatívny dojem, čo je o 4 percentuálne body menej ako v EÚ25. Imidž Európskej únie na Slovensku sa teda iba mierne odlišuje od celoeurópskeho priemeru v tom, že je menej negatívny a je v drvivej prevahe pozitívny alebo neutrálny.

Otázka: Vo všeobecnosti, aký máte dojem a pocit z Európskej únie - veľmi pozitívny, skôr pozitívny, neutrálny, skôr negatívny alebo veľmi negatívny?



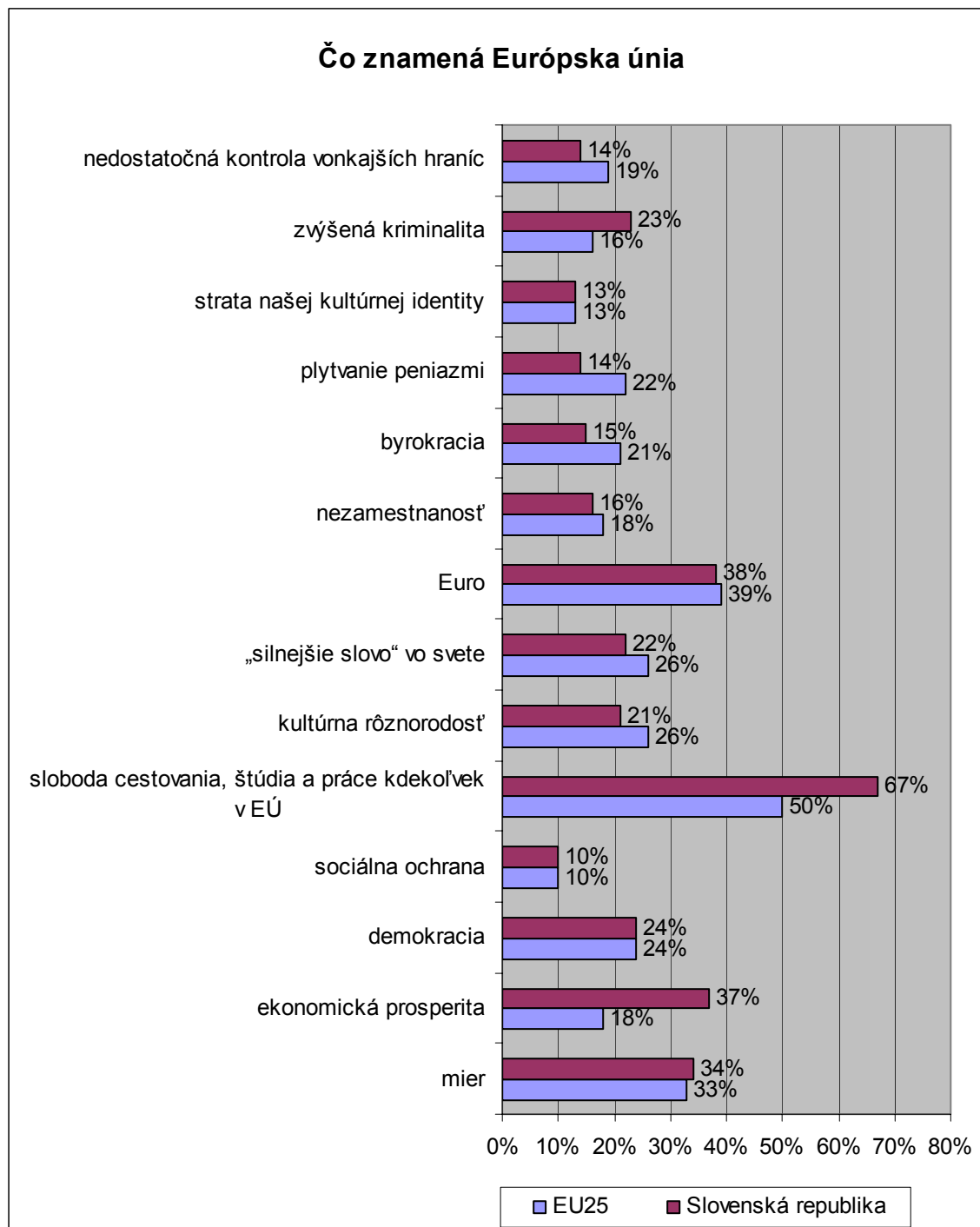
Z hľadiska trendov v období od jari 2004 zaznamenávame kolísanie názorov občanov Slovenskej republiky na imidž Európskej únie, ale aj keď toto kolísanie presahuje štatistickú odchýlku, nie je možné určiť jednoznačný trend. Skôr môžeme konštatovať, že dojem z Európskej únie môže v populácii do určitej miery kolísať v závislosti od aktuálnych problémov, s ktorými sa EÚ potýka alebo v závislosti od úspechov, ktoré dosahuje. Aj v tomto prípade môžeme predpokladať, že zvýšenie pozitívneho imidžu Európskej únie oproti predchádzajúcemu prieskumu môže byť spôsobené predvolebnou kampaňou, v ktorej vládne strany prezentovali úspechy pri využívaní fondov Európskej únie a na druhej strane, žiadna z väčších opozičných strán nevedla eurokritickú, euroskeptickú alebo vyslovene protieurópsku kampaň.



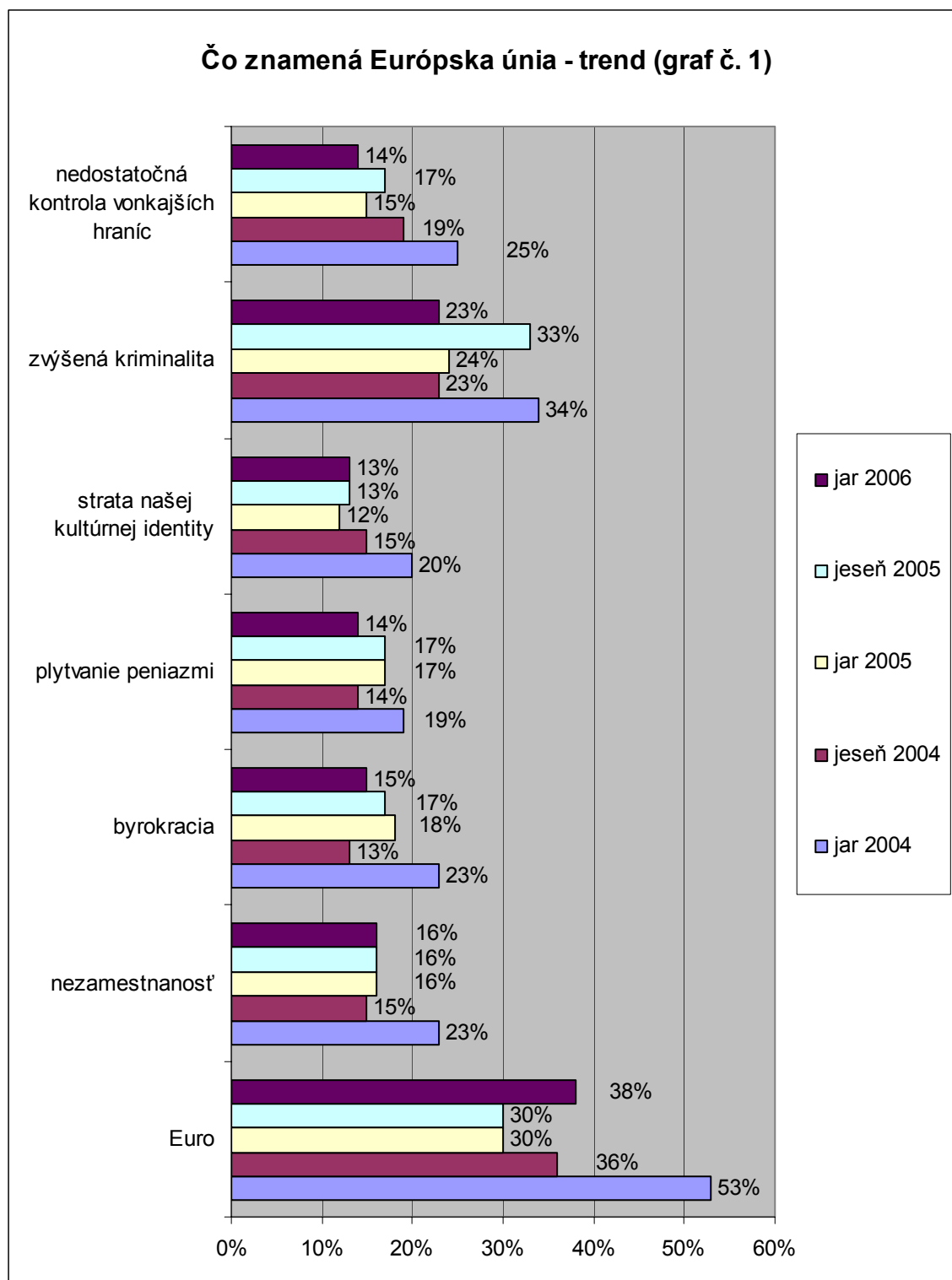
3.1.5 Európska únia ako symbol mieru, hospodárskej prosperity a i.

Európska únia pre Slovákov znamená predovšetkým slobodu cestovania, štúdia a práce kdekoľvek v EÚ. Až 67% slovenských respondentov (o 17 percentuálnych bodov viac ako v EÚ25) si ako jednu z možností vybralo práve túto. Európska únia tiež pre občanov Slovenskej republiky znamená Euro, ekonomickú prosperitu, mier a demokraciu, ale aj zvýšenú kriminalitu. V porovnaní s celoeurópskym priemerom si EÚ so zvýšenou kriminalitou spája o 7 percentuálnych bodov viac Slovákov. Najväčší rozdiel medzi Slovenskom a EÚ25 je v pohľade na ekonomickú prosperitu, ktorú si s Európskou úniou spája 37% slovenských respondentov, čo je o 19 percentuálnych bodov viac ako v EÚ25.

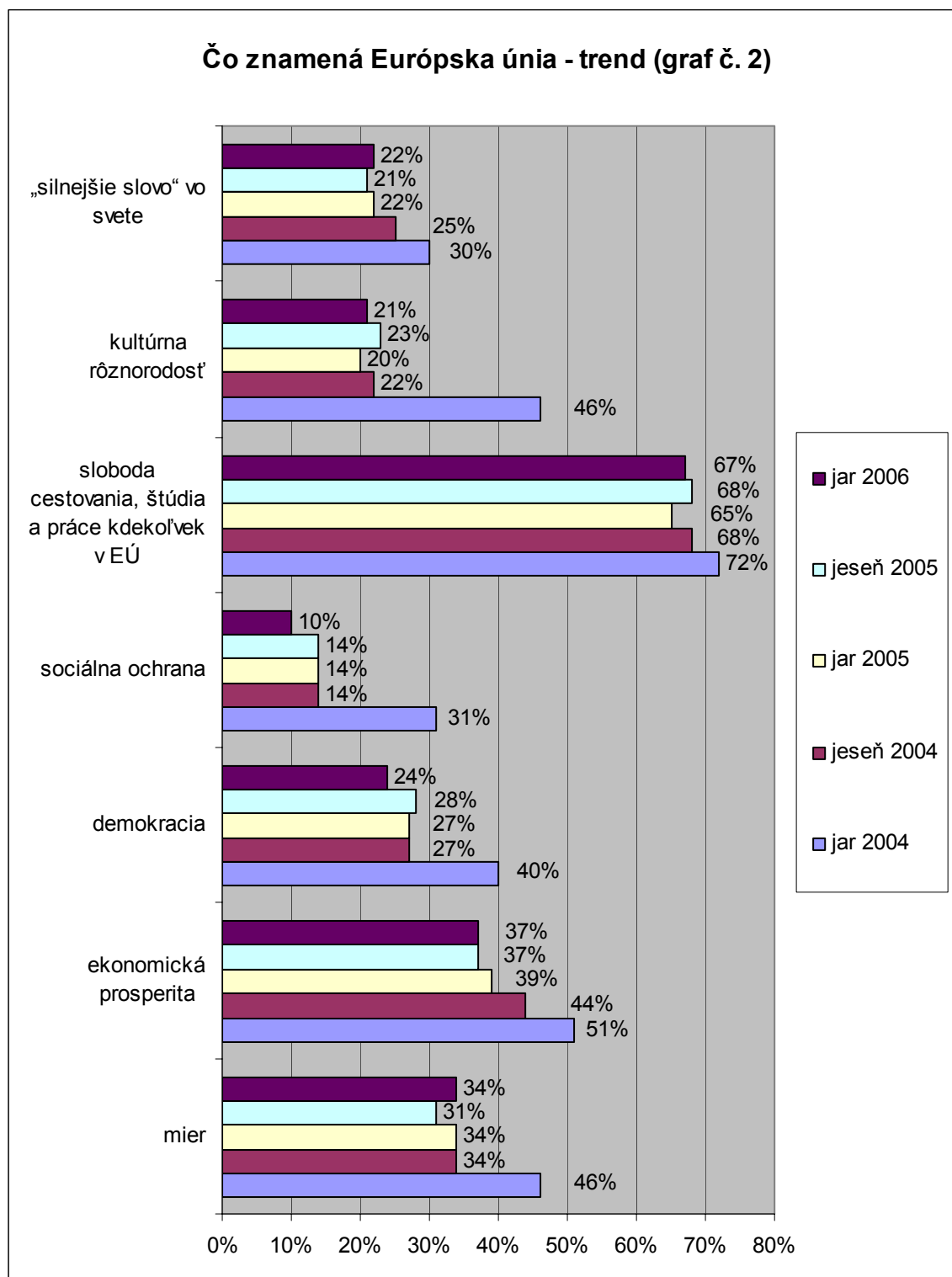
Otázka: Čo pre Vás osobne Európska únia znamená?



Z hľadiska trendov vidíme v pohľade Slovákov na to, čo pre nich Európska únia znamená, značné rozdiely. Zatiaľ čo v názore, že únia znamená predovšetkým slobodu cestovania, štúdiá a práce kdekoľvek v EÚ, došlo za obdobie od jari 2004 iba k minimálnemu poklesu, v prípade Eura, kultúrnej rôznorodosti a sociálnej ochrany došlo k výraznému prepadu. Po vstupe Slovenskej republiky do EÚ došlo tiež k výraznému poklesu spájania Európskej únie s ekonomickou prosperitou, mierom a demokraciou, ale aj s nezamestnanosťou, byrokraciou, stratou našej kultúrnej identity a nedostatočnou ochranou vonkajších hraníc.



Vo všeobecnosti sa dá povedať, že po vstupe Slovenskej republiky do Európskej únie došlo k poklesu prehnaných očakávaní pozitívneho vplyvu členstva na rôzne spoločensko-ekonomické oblasti, ale tiež k poklesu katastrofických očakávaní negatívneho vplyvu členstva. Za obdobie od prechádzajúceho prieskumu Eurobarometer nedošlo k významným zmenám názorov slovenských občanov s dvomi výnimkami – v názore na kriminalitu a Euro. Tu môžeme za sledované obdobie od jari 2004 sledovať extrémne výkyvy, ktoré zrejme svedčia o tom, že Slováci sú silne ovplyvniteľní externými vplyvmi a môžu niekedy dosť výrazne meniť názor v krátkom časovom rozpätí.





























3.1.6 Porozumenie ako Európska únia funguje

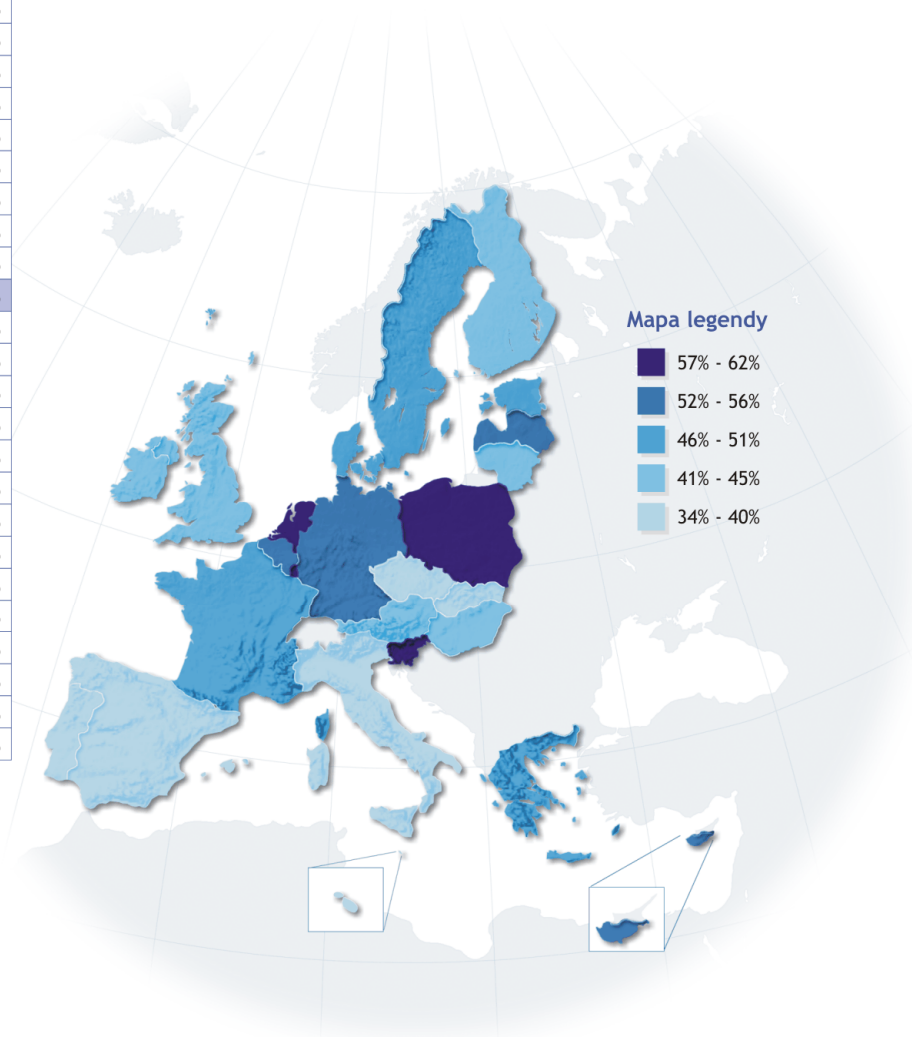
Iba 34% slovenských respondentov skôr súhlasí s výrokom, že rozumejú ako pracuje Európska únia. Slovenská republika sa tak pri vyhodnocovaní tejto otázky ocitla spolu s Maltou na spodku tabuľky. V porovnaní s predchádzajúcim prieskumom Eurobarometer pritom nedošlo k žiadnej významnej zmene v sebahodnotení slovenských respondentov.

Otázka: QA15a.5. Povedzte mi prosím pre každý z nasledujúcich výrokov, či s ním skôr súhlasíte alebo skôr nesúhlasíte?

Možnosť: Rozumiem tomu, ako pracuje Európska únia

Odpovede: SKÔR SÚHLASÍ

Výsledky za Slovensko	
	Poľsko 62%
	Slovinsko 59%
	Luxembursko 58%
	Holandsko 57%
	Belgicko 55%
	Cyprus 54%
	Lotyšsko 54%
	Nemecko 52%
	Dánsko 51%
	Grécko 49%
	Estónsko 48%
	European Union (xx) (25) 46%
	Francúzsko 46%
	Švédsko 46%
	Rakúsko 44%
	Litva 44%
	Maďarsko 43%
	Fínsko 42%
	Írsko 41%
	Veľká Británia 41%
	Portugalsko 40%
	Česká republika 39%
	Taliansko 37%
	Španielsko 35%
	Malta 34%
	Slovensko 34%

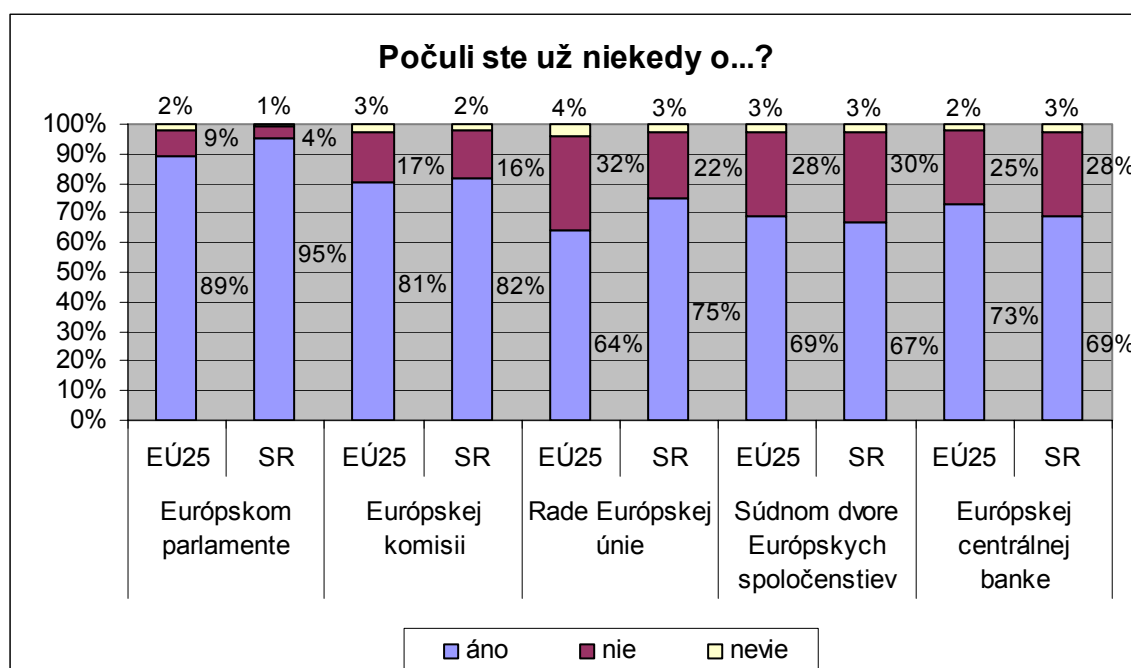


3.2 Vedomosti o Európskej únii

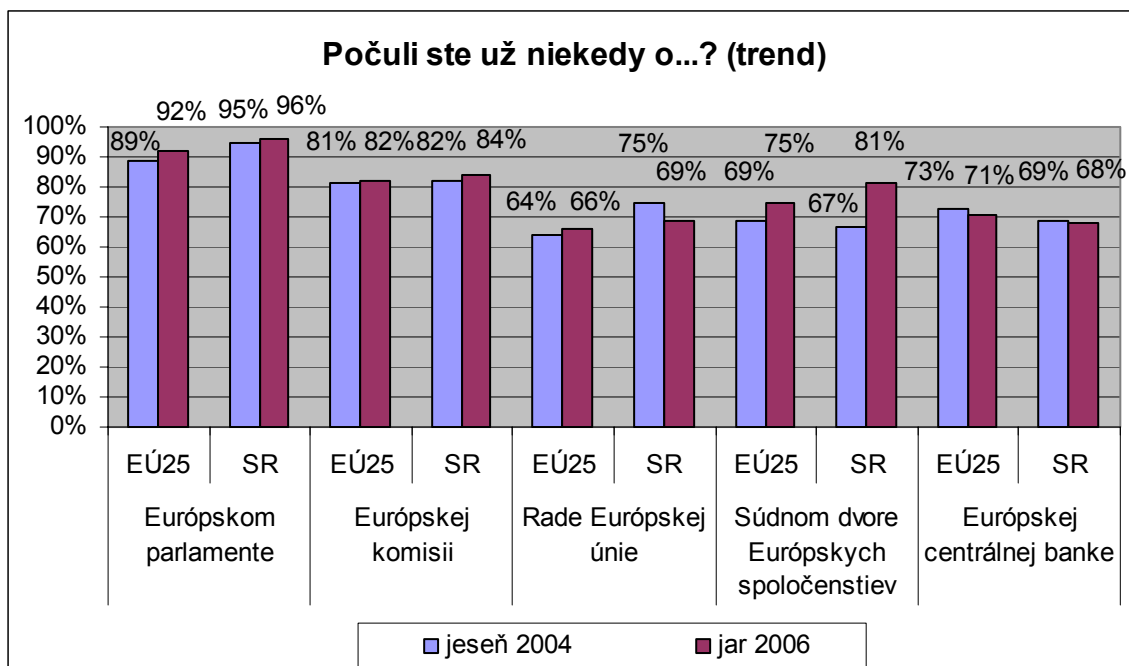
Prechádzajúce prieskumy verejnej mienky Eurobarometer naznačili, že vedomosti slovenských a európskych občanov o Európskej únii sú achillovou päťou európskej integrácie. Ani prieskum Eurobarometer č. 65 nepriniesol pozitívnejšie a optimistickejšie výsledky.

3.2.1 Vedomosti o inštitúciách EÚ

Vedomosti občanov Slovenskej republiky o inštitúciách Európskej únie sú celkom slušné a v niektorých prípadoch lepšie ako celoeurópsky priemer. O Európskom parlamente už napríklad počulo 95% Slovákov, čo je o 6 percentuálnych bodov viac ako v EÚ25. O Rade Európskej únie počulo 75% slovenských občanov, čo je o 9 percentuálnych bodov viac ako v celoeurópskom priemere.



Zaujímavé je, že od jesene 2004 nedošlo takmer k žiadnemu zvýšeniu vedomostí o inštitúciách EÚ. Jedinou výnimkou je Súdny dvor Európskych spoločenstiev, o ktorom na jeseň 2004 počulo 67% Slovákov a na jar 2006 už 81% slovenských občanov, čo je nárast o 14 percentuálnych bodov.

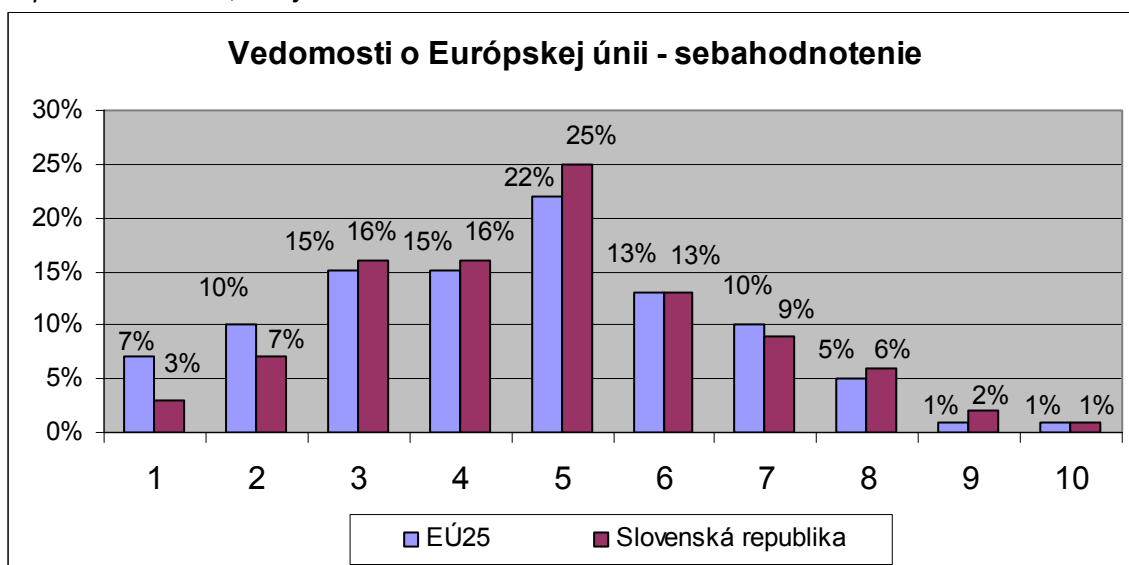


3.2.2 Subjektívne hodnotenie vedomostí o Európskej únii

Pri sebahodnotení svojich vedomostí o Európskej únii na škále od 1 (neviem vôbec nič) do 10 (viem veľmi veľa), si väčšina respondentov nadelila priemerné známky. Slovákom na základe tohto sebahodnotenia vyšla priemerná známka 4,7, zatiaľ čo v celoeurópskom priemere sa občania ohodnotili na 4,5.

Z pohľadu trendu môžeme pozorovať mierne zvyšovanie sebavedomia občanov Slovenskej republiky týkajúce sa sebahodnotenia ich vedomostí o EÚ. Na jeseň roku 2005 si totiž Slováci udelili známku 4,6 a na jar roku 2005 známku 4,5.

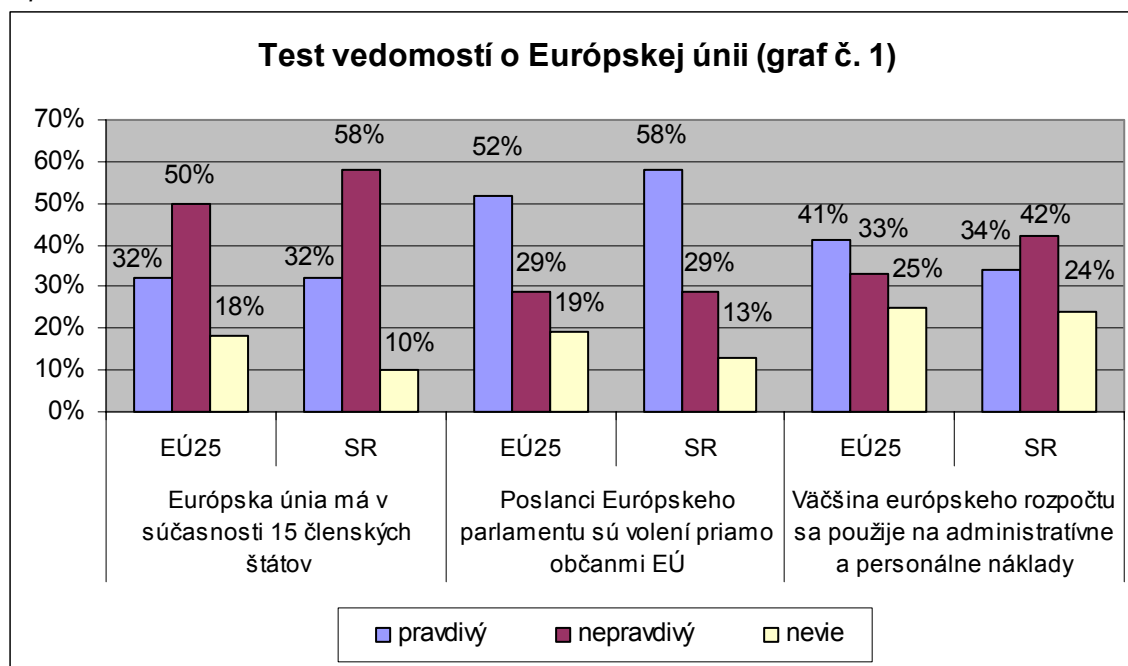
Otázka: Ako hodnotíte svoje znalosti o Európskej únii, jej politike a inštitúciách? Použite nasledujúcu stupnicu od 1 do 10, kde jedna znamená "vôbec nič" a desať "veľmi veľa"



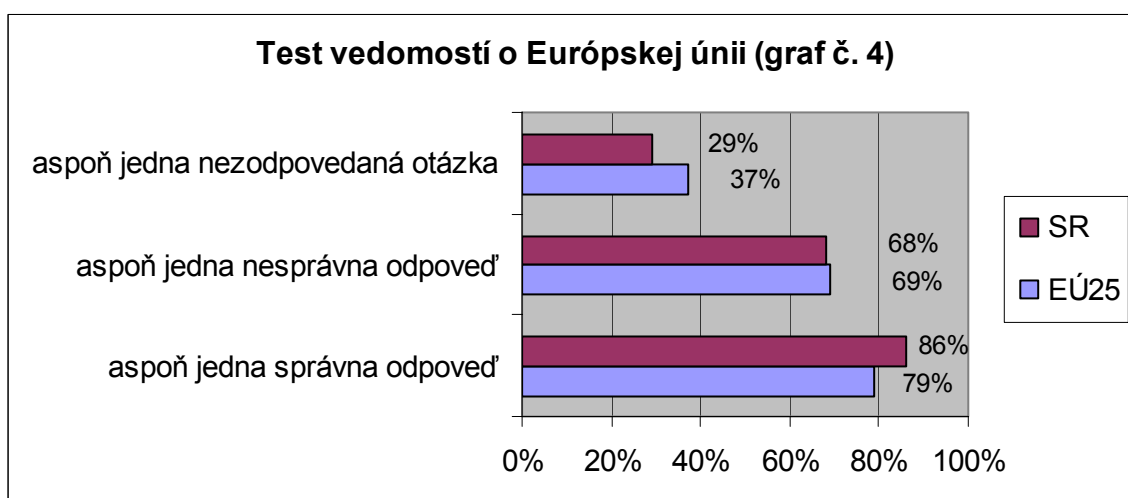
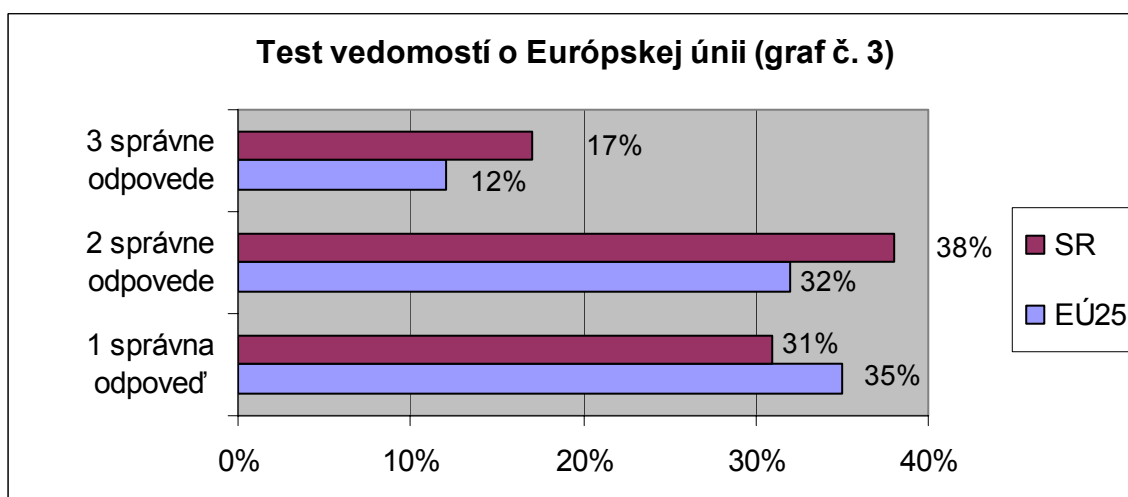
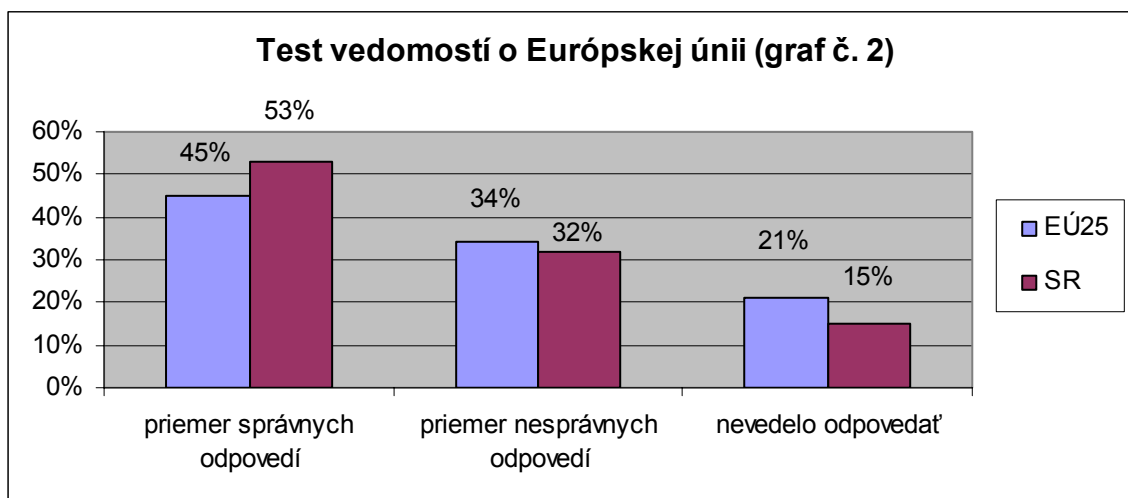
3.2.3 Kvíz „Čo vieš o Európskej únii?“

Oveľa lepší obraz o vedomostiach občanov Slovenskej republiky a občanov EÚ25 však dostaneme po vyhodnotení minikvízu, ktorý bol súčasťou prieskumu Eurobarometer. A tento obraz nie je zďaleka ružový. Až 32% Slovákov (a rovnaké percento občanov EÚ25) sa domnieva, že Európska únia má 15 členov. A to napriek tomu, že k rozšíreniu Európskej únie z 15 na 25 členských krajín došlo už pred dvomi rokmi a Slovenská republika bola súčasťou tohto rozšírenia, takže mediálne pokrytie tejto udalosti bolo značné. Navyše k uvedenému číslu treba pripočítať ešte 10% slovenských respondentov, ktorí sa k tejto otázke nevedeli vyjadriť. Za prekvapujúcu nemôžeme považovať skutočnosť, že 29% respondentov na Slovensku (a rovnaké percento v EÚ25) nesúhlasilo s tvrdením, že poslanci Európskeho parlamentu sú volení priamo občanmi EÚ. Vzhľadom na extrémne nízku účasť občanov Slovenskej republiky na voľbách do Európskeho parlamentu je to ešte dosť pozitívny výsledok, aj keď k nemu musíme prirátavať aj 13% respondentov, ktorí na otázku nevedeli odpovedať. No a nakoniec, tiež nie prekvapujúco, až 34% Slovákov si myslí, že väčšina európskeho rozpočtu sa použije na administratívne a personálne náklady. Tento výsledok korešponduje s výsledkami predchádzajúcich dvoch prieskumov Eurobarometer (č. 63 a 64), podľa ktorých iba 5-8% občanov vie, že najväčšia časť európskeho rozpočtu (až polovica) ide na rôzne dotácie do poľnohospodárstva. Ak keď percento slovenských občanov, ktorí si myslia, že väčšina európskeho rozpočtu sa použije na administratívne a personálne náklady je alarmujúco vysoké, ešte stále je to o 7 percentuálnych bodov menej ako v celoeurópskom priemere a to predovšetkým „vďaka“ občanom zo starých členských krajín, v ktorých prevládajú stereotypy o obrovskom balíku peňazí, ktorý zhltnie Brusel.

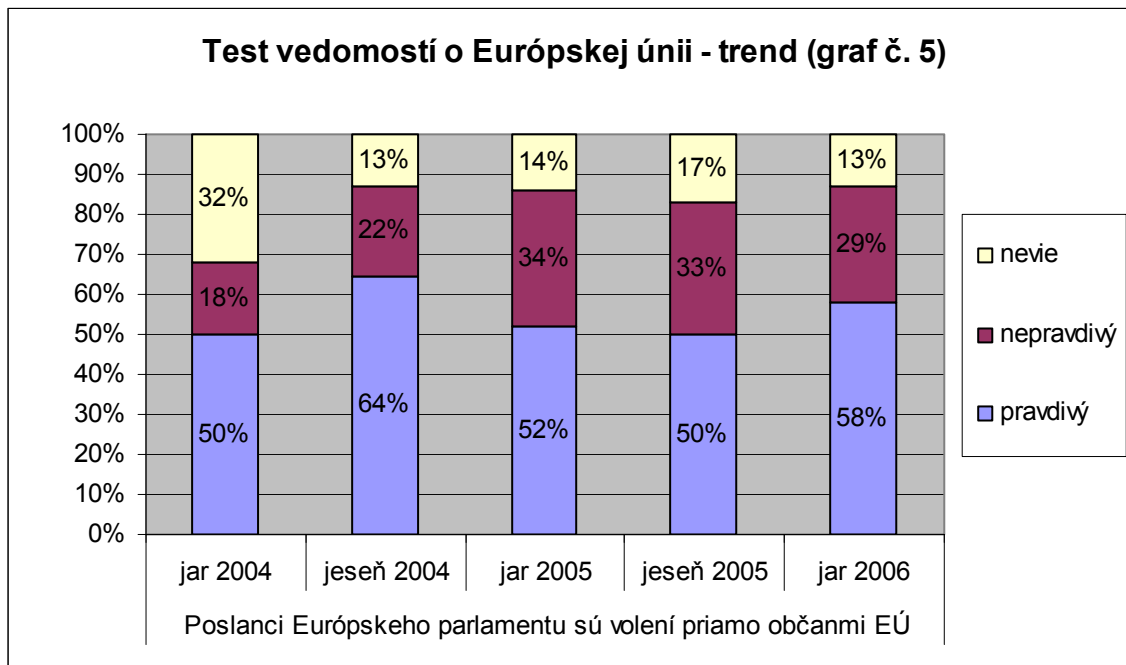
Otázka: Mohli by ste povedať, či sú nasledujúce výroky o Európskej únii podľa Vás pravdivé alebo nepravdivé?



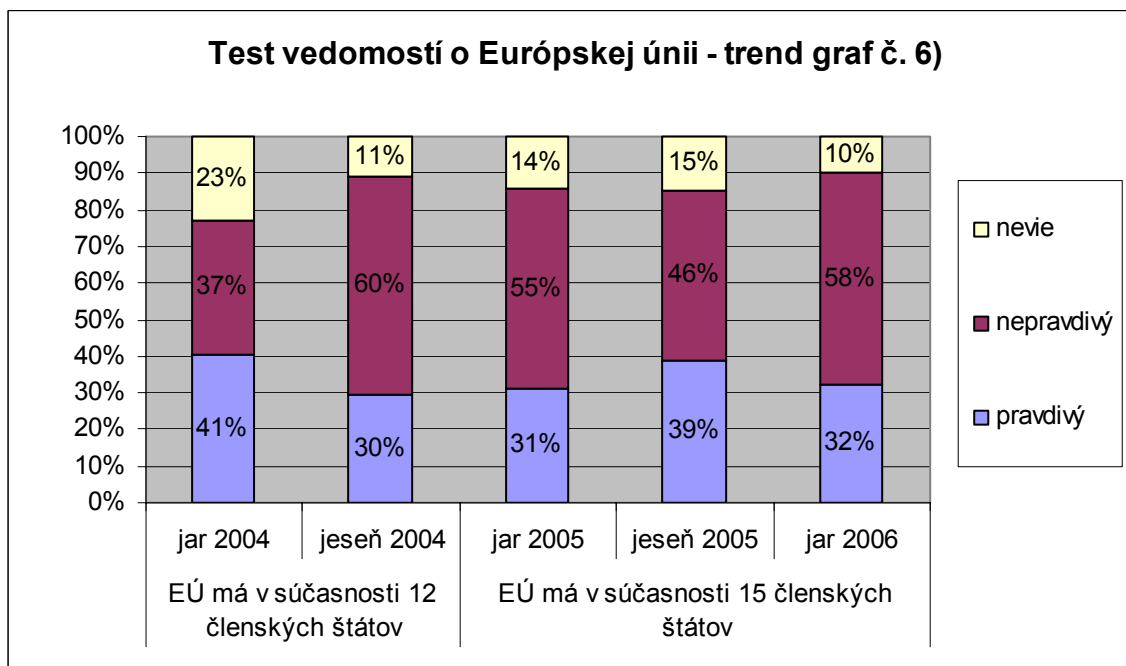
Takže aj keď môžeme za pozitívum považovať skutočnosť, že výsledky slovenských respondentov v minikvíze o Európskej únii boli mierne nad celoeurópskym priemerom, dôvod na oslavu to určite nie je. Budovať širšiu a hlbšiu Európsku úniu pri takejto úrovni vedomostí bude do budúcnosti dosť problematické.



Z hľadiska trendov môžeme pozorovať mierne optimistický vývoj, keď v porovnaní s predchádzajúcimi dvomi prieskumami stúpol počet Slovákov, ktorí vedeli správne odpovedať, že poslanci Európskeho parlamentu sú volení priamo občanmi EÚ. Počet správnych odpovedí však stále nedosiahol úroveň z jesene 2004, keď pár mesiacov po prvých voľbách do EP odpovedalo správne 64% slovenských respondentov



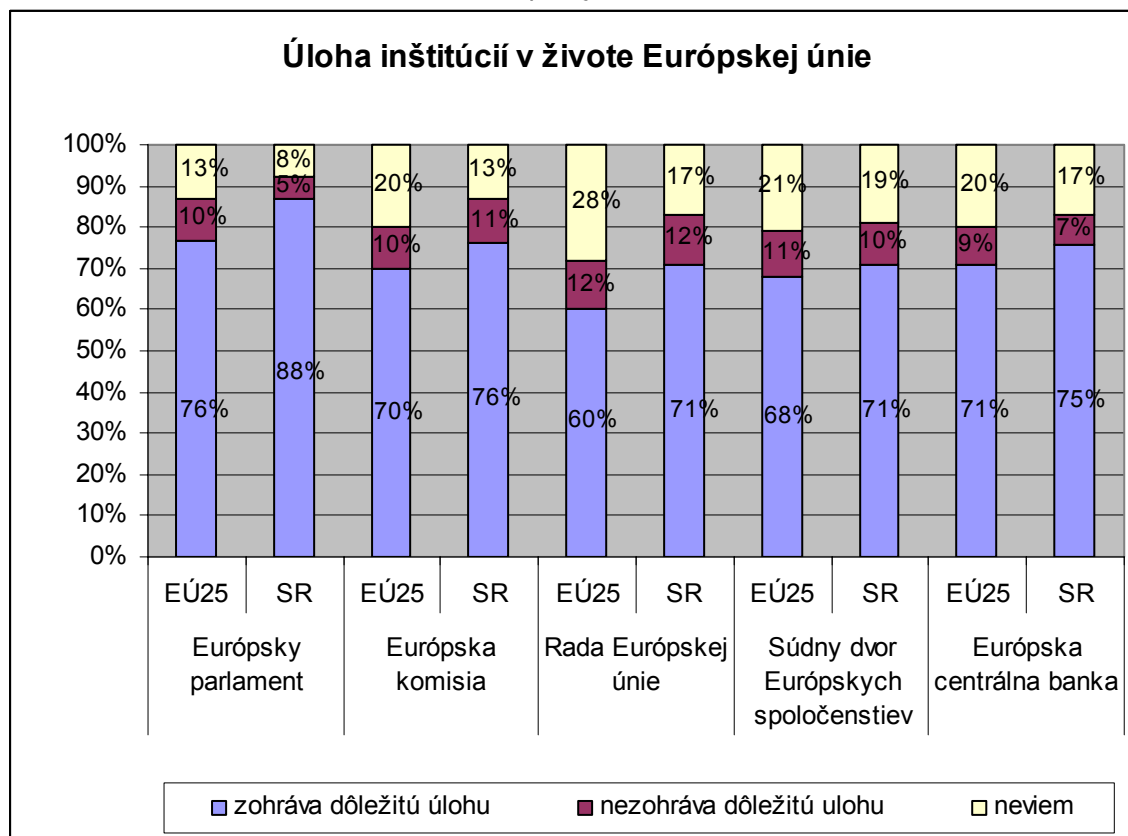
Podobne optimisticky sa o 12 percentuálnych bodov zvýšil počet respondentov, ktorí vedeli správne odpovedať, že EÚ v súčasnosti nemá 15 členských štátov.



3.2.4 Úloha inštitúcií Európskej únie

Občania Slovenskej republiky prikladajú jednotlivým inštitúciám Európskej únie väčšiu dôležitosť ako občania EÚ25. Najväčšiu dôležitosť prikladajú Slováci Európskemu parlamentu. Až 88% slovenských respondentov, čo je o 12 percentuálnych bodov viac ako v celoeurópskom priemere, sa domnieva, že Európsky parlament zohráva dôležitú úlohu v živote Európskej únie. Slovensko sa tak radí medzi štyri krajiny európskej dvadsaťpäťky, ktorých občania pripisujú úlohe Európskeho parlamentu najväčší význam. Paradoxne, účasť na voľbách do EP v roku 2004 bola v Slovenskej republike najnižšia zo všetkých krajín EÚ.

Otázka: Pre každú z nasledujúcich Európskych inštitúcií mi prosím povedzte, či si myslíte, že zohráva alebo nezohráva dôležitú úlohu v živote Európskej únie?





























Za druhú najdôležitejšiu inštitúciu Európskej únie považujú Slováci Európsku komisiu, na tretie miesto zaradili Európsku centrálnu banku a o štvrté a piate miesto sa delia Rada Európskej únie a Súdny dvor Európskych spoločenstiev. Najväčší rozdiel medzi názormi slovenských respondentov a respondentov z EÚ25 bol v prípade Rady Európskej únie, ktorú za dôležitú v živote Európskej únie považuje 71% Slovákov, čo je o 11 percentuálnych bodov viac ako v EÚ25. Pričom v tomto prípade môžeme konštatovať, že občania Slovenskej republiky prejavujú väčší cit pre európsku realitu.

Otázka: QA24.1. A pre každú z nasledujúcich Európskych inštitúcií mi prosím povedzte, či si myslíte, že zohráva alebo nezohráva dôležitú úlohu v živote Európskej únie?

Možnosť: Európsky parlament


Odpovede: ZOHRÁVA DÔLEŽITÚ ÚLOHU

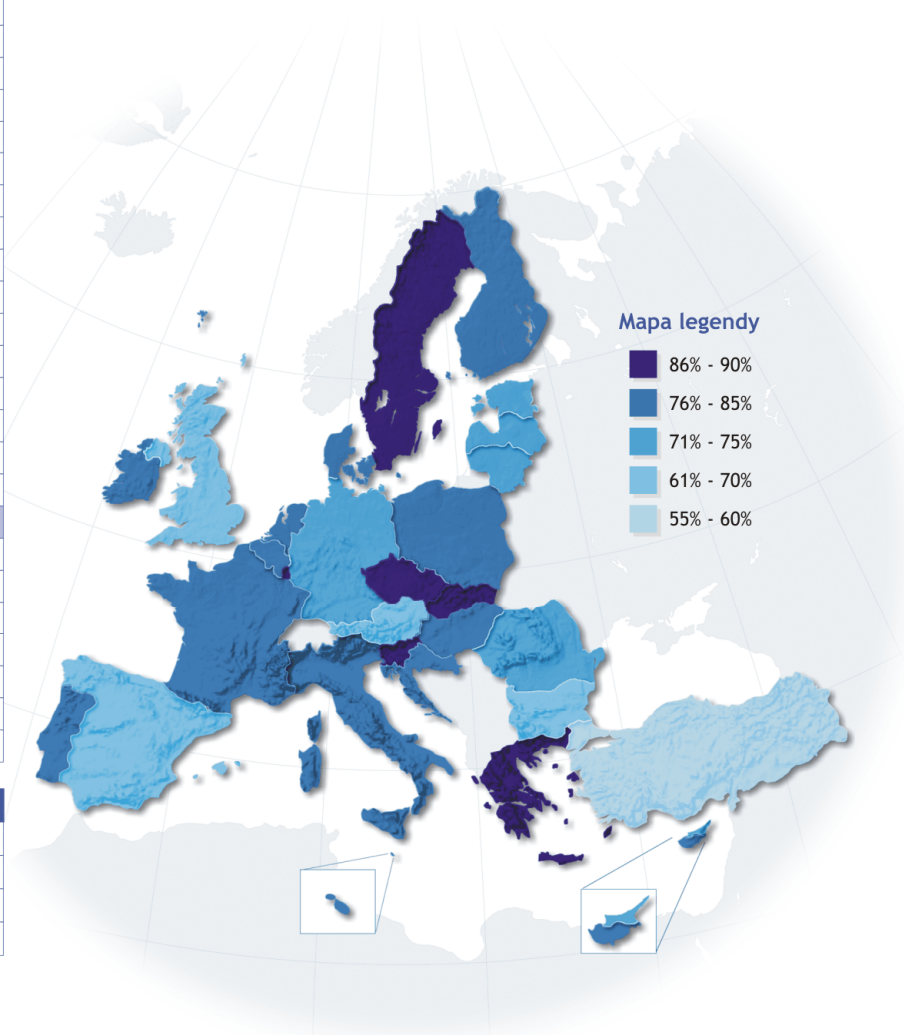
Výsledky za Slovensko

	Luxembursko	90%
	Slovinsko	90%
	Grécko	88%
	Slovensko	88%
	Švédsko	86%
	Česká republika	86%
	Poľsko	85%
	Malta	84%
	Belgicko	83%
	Holandsko	83%
	Dánsko	82%
	Írsko	82%
	Cyprus*	82%
	Fínsko	81%
	Maďarsko	81%
	Portugalsko	79%
	Francúzsko	78%
	Taliansko	77%
	European Union (xx) (25)	76%
	Estónsko	75%
	Nemecko	74%
	Litva	74%
	Lotyšsko	73%
	Španielsko	70%
	Veľká Británia	66%
	Rakúsko	64%

* CY(tcc) = 73%

Iné krajiny

	Chorvátsko	79%
	Rumunsko	75%
	Bulharsko	70%
	Turecko	55%

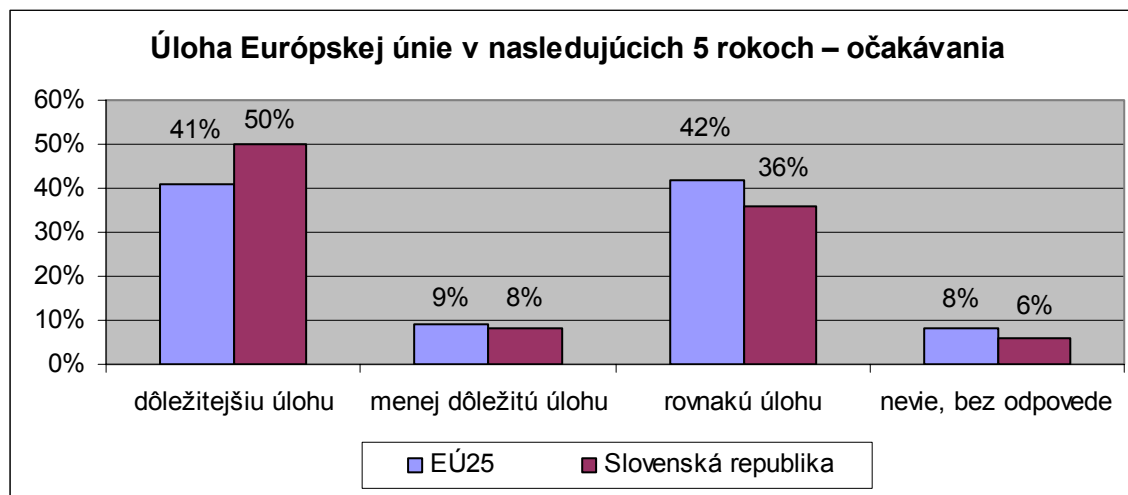


3.3 Úloha Európskej únie v každodennom živote

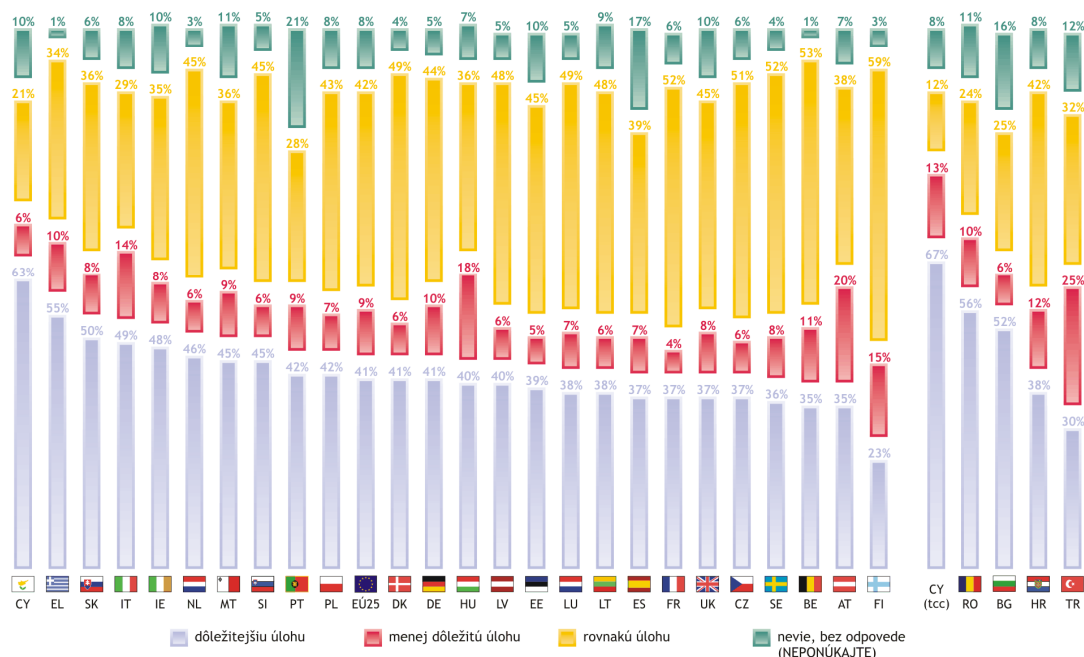
3.3.1 Úloha EÚ v nasledujúcich 5 rokoch – očakávania

Polovica slovenských občanov, čo je o 9 percentuálnych bodov viac ako v EÚ25, očakáva, že o 5 rokov bude Európska únia zohrávať dôležitejšiu úlohu v ich každodennom živote. Iba 8% Slovákov očakáva, že EÚ bude zohrávať menej dôležitú úlohu, v čom sa neodlišujú od celoeurópskeho priemeru.

Otázka: Podľa Vášho názoru, bude Európska únia zohrávať o päť rokov dôležitejšiu úlohu, menej dôležitú úlohu alebo rovnakú úlohu vo Vašom každodennom živote?



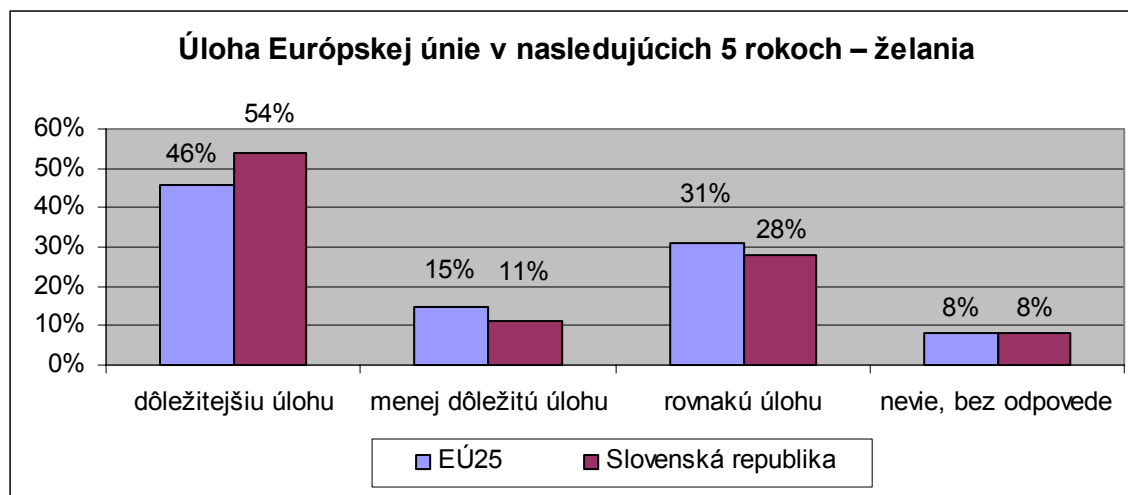
Otázka: QA16a. Podľa Vášho názoru, bude Európska únia zohrávať o päť rokov dôležitejšiu úlohu, menej dôležitú úlohu alebo rovnakú úlohu vo Vašom každodennom živote?



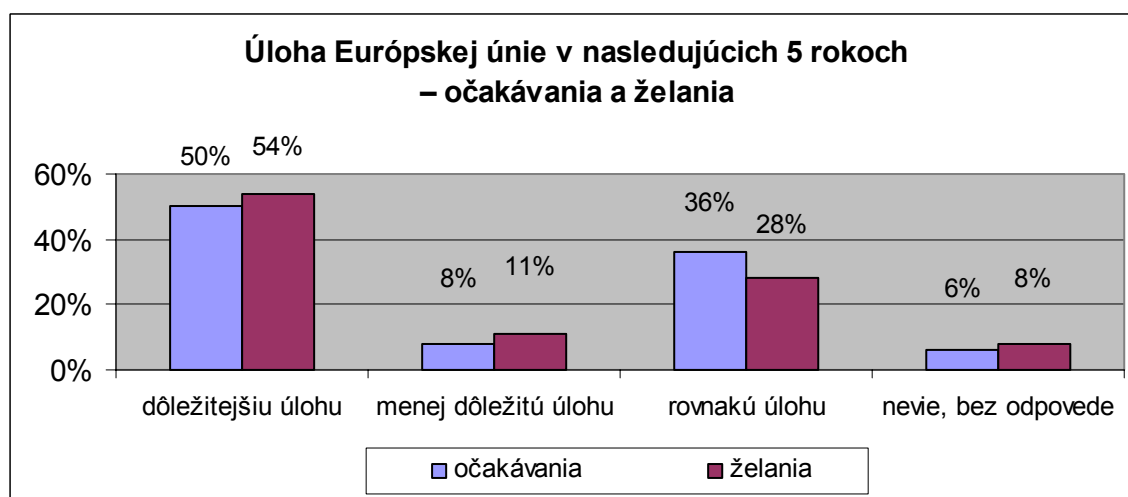
3.3.2 Úloha EÚ v nasledujúcich 5 rokoch – želania

Pokiaľ ide o želania, akú úlohu by Európska únia o 5 rokov mala hrať v každodennom živote občanov, 54% Slovákov si želá aby hrala dôležitejšiu úlohu, čo je o 8 percentuálnych bodov viac ako v EÚ25. Iba 11% slovenských občanov si želá, aby EÚ hrala o 5 rokov menej dôležitú úlohu, čo je o 4 percentuálne body menej ako v EÚ25. Tieto výsledky sú v súlade so zisteniami v iných častiach prieskumu Eurobarometer č. 65 ako aj predchádzajúcich prieskumov, podľa ktorých sú Slováci naladení proeurópskejšie ako je celoeurópsky priemer.

Otázka: A čo by ste si želali Vy o päť rokov, aby Európska únia zohrávala dôležitejšiu úlohu, menej dôležitú úlohu alebo rovnakú úlohu vo Vašom každodennom živote?



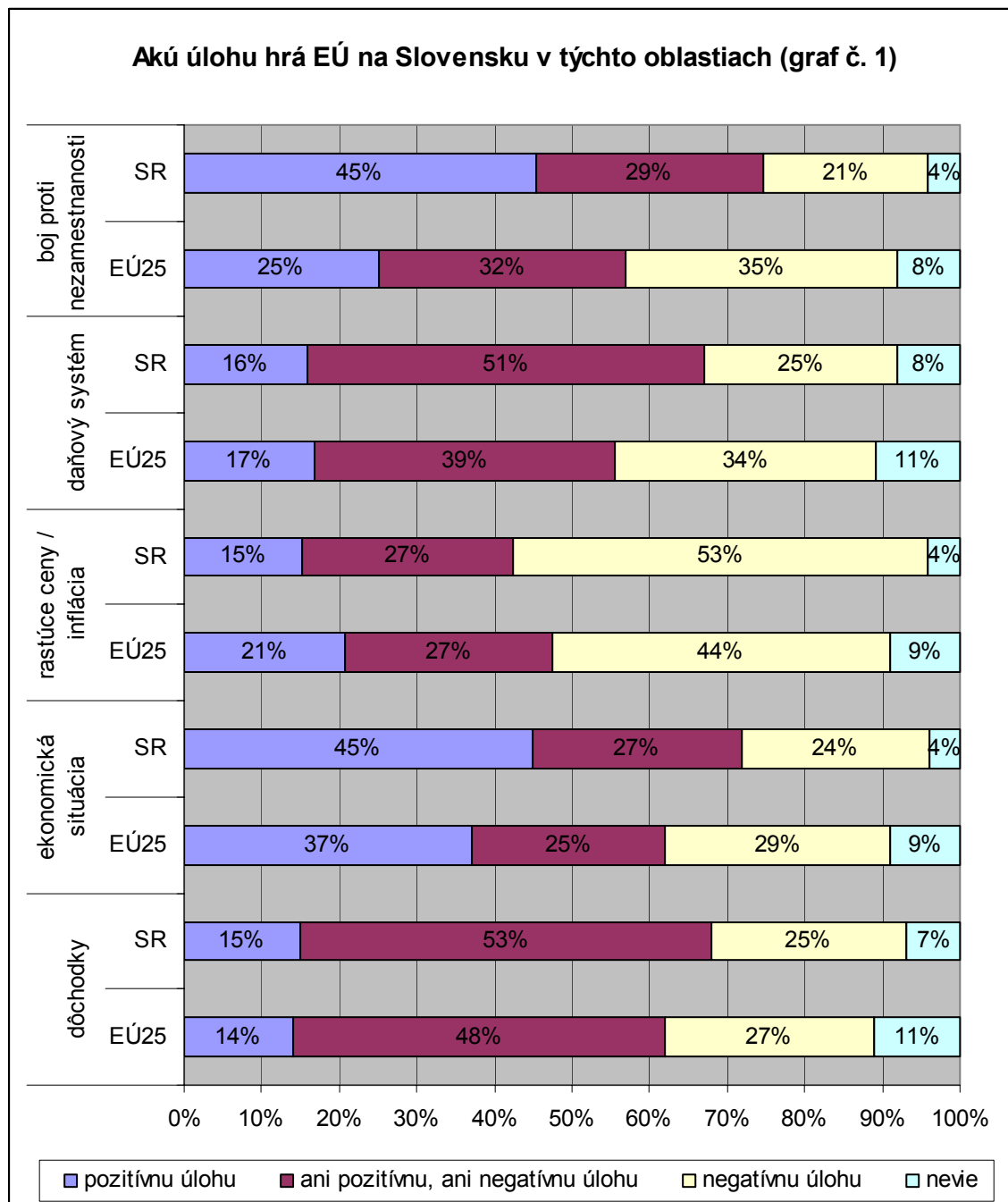
Pri porovnaní očakávaní a želaní vidíme, že viac Slovákov si želá, aby Európska únia hrala v ich živote dôležitejšiu úlohu, než je počet slovenských občanov, ktorý takýto vývoj očakáva, aj keď tento rozdiel je minimálny. Podobne však môžeme konštatovať, že viac slovenských občanov si želá, aby Európska únia hrala v ich živote menej dôležitú úlohu, než je počet Slovákov, ktorý takýto vývoj očakávajú. Zdá sa teda, že názory občanov Slovenskej republiky na ďalšie prehĺbovanie európskej integrácie sa začínajú viac polarizovať aj keď priaznivci hlbšej integrácie sú zatiaľ vo výraznej prevahe.



3.3.3 Úloha EÚ v krajine

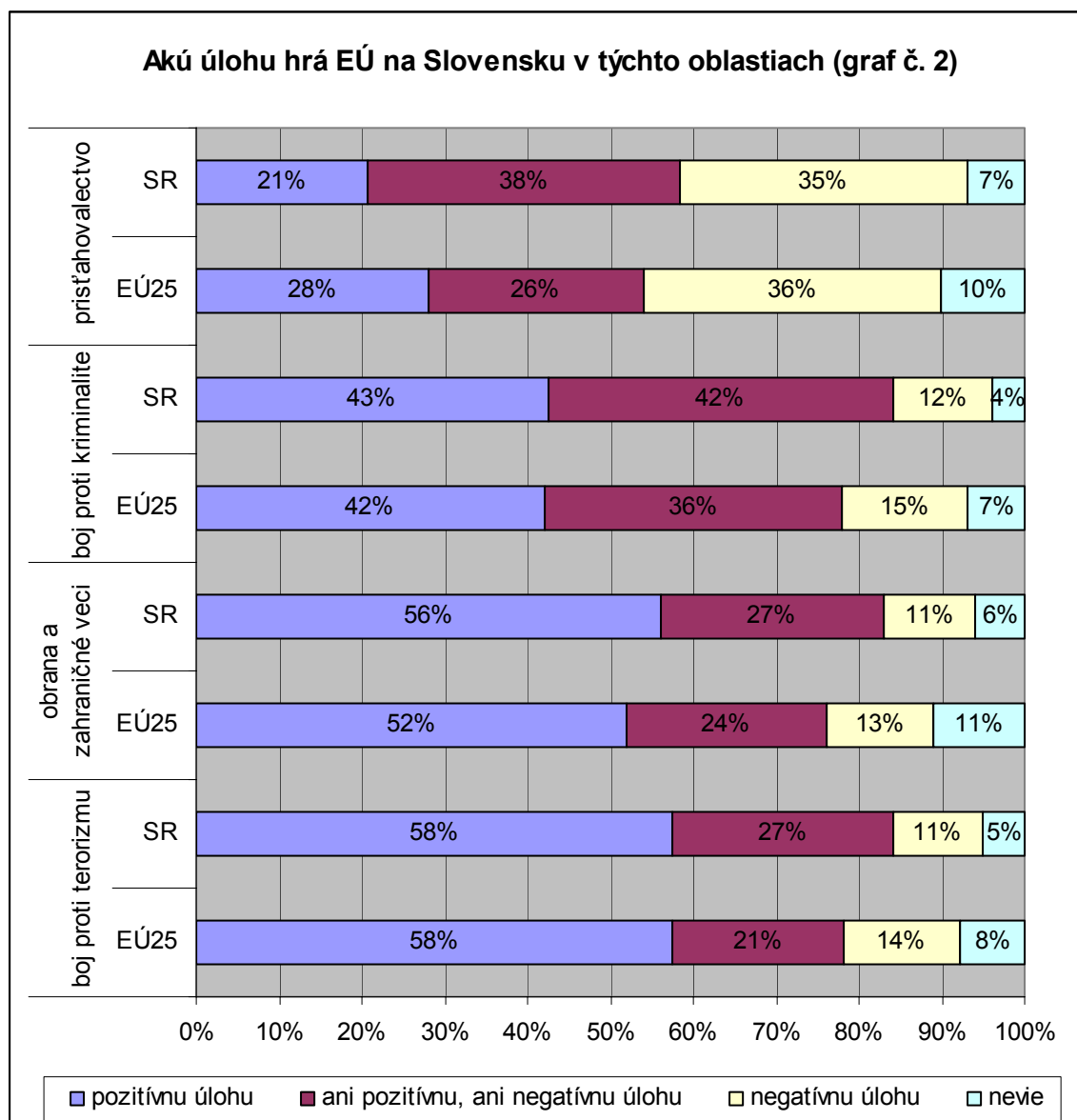
Občania Slovenskej republiky vnímajú pozitívne (a pozitívnejšie než občania v EÚ25) úlohu, ktorú Európska únia zohráva v ich krajine v oblasti boja proti nezamestnanosti a ekonomickej situácie. Predovšetkým v oblasti boja proti nezamestnanosti je výrazný rozdiel v pohľade slovenských občanov a občanov EÚ25, ktorí úlohu únie vnímajú skôr negatívne ako pozitívne. V prípade Slovenska tiež môžeme konštatovať, že občania hodnotia pozitívne úlohu EÚ práve v oblastiach, ktoré slovenskí respondenti označili ako dva najdôležitejšie problémy, ktorým musí ich krajina čeliť (pozri kapitolu 2.2 tejto správy).

Otázka: Myslíte si, že Európska únia hrá na Slovensku v nasledujúcich otázkach pozitívnu úlohu, negatívnu úlohu, alebo ani pozitívnu, ani negatívnu úlohu?

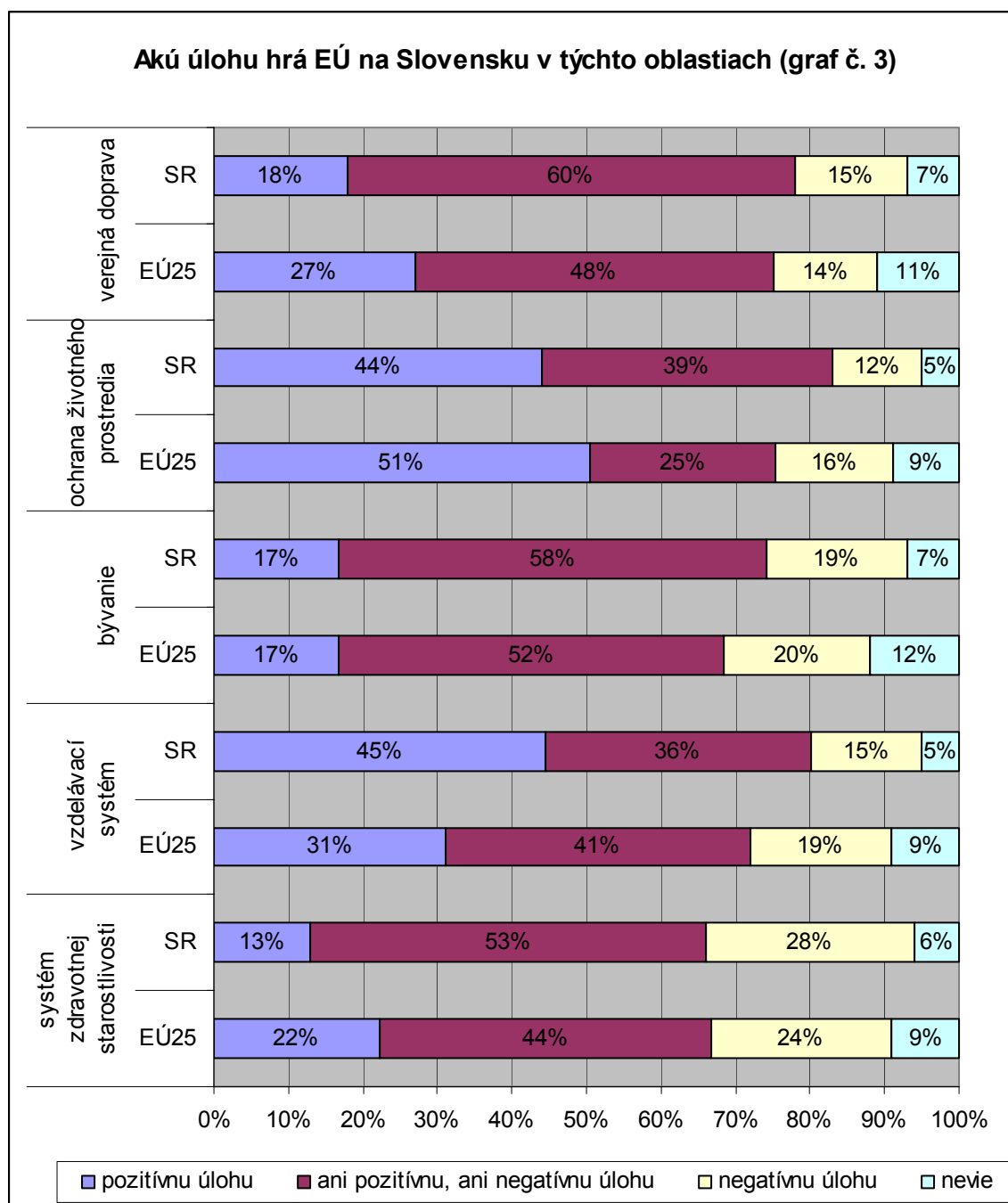


Na druhej strane Slováci, podobne ako občania EÚ25, vnímajú výrazne negatívne úlohu EÚ v oblasti rastu cien a inflácie, pričom táto oblasť je podľa slovenských občanov štvrtým najväčším problémom, ktorému musí ich krajina čeliť. Viac negatívne ako pozitívne vnímajú Slováci aj úlohu únie v oblasti daňového systému a dôchodkov. Toto sú ale oblasti, ktoré občania Slovenskej republiky nezaradili k najdôležitejším problémom ich krajiny.

Slováci, podobne ako občania EÚ25, vnímajú prevažne pozitívne úlohu Európskej únie v oblasti boja proti terorizmu, obrany a zahraničných vecí a boja proti kriminalite. Paradoxne, ide o oblasti, v ktorých EÚ nemá takmer žiadne kompetencie, a jej možnosti ovplyvňovať politiku členských štátov v daných oblastiach sú minimálne. Občania Slovenskej republiky sa s celoeurópskym priemerom zhodujú aj v negatívnejšom vnímaní úlohy EÚ v oblasti prisťahovalectva. S výnimkou boja proti kriminalite však ide o oblasti, ktoré Slováci nezaradili medzi najväčšie problémy, ktorým musí ich krajina čeliť.

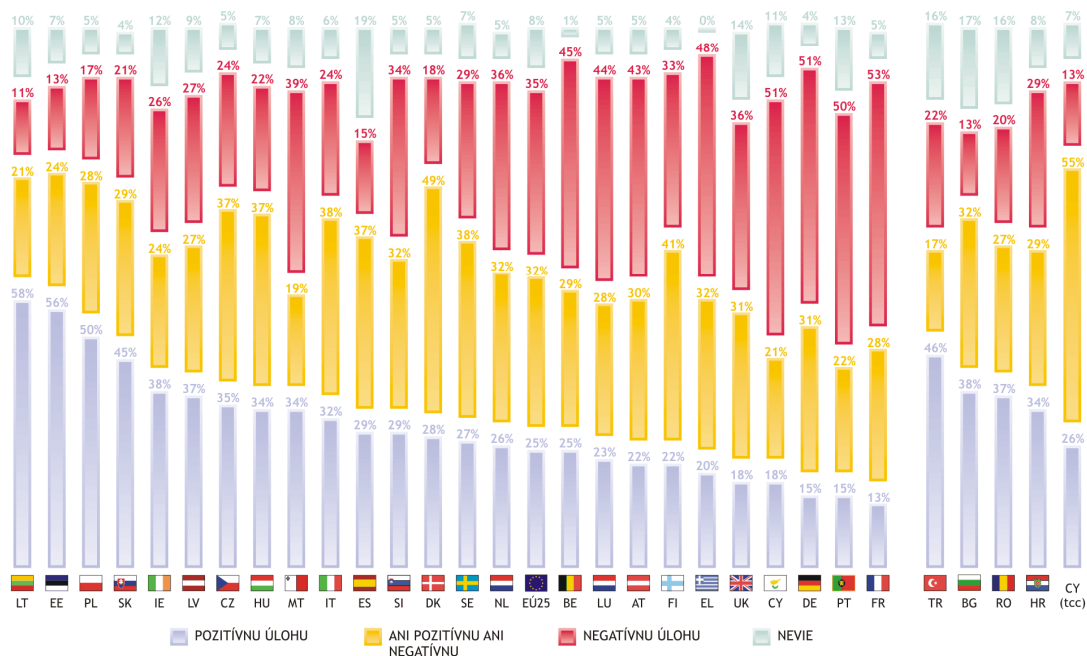


Pozitívne vnímajú Slováci úlohu Európskej únie v oblasti ochrany životného prostredia a vzdelávacieho systému. Negatívnejšie vnímajú úlohu únie v oblasti zdravotníctva. Dokonca v prípade pozitívneho hodnotenia vplyvu EÚ na systém zdravotnej starostlivosti sa Slovensko ocitlo na poslednom mieste v rámci EÚ25. Systém zdravotnej starostlivosti pritom občania Slovenskej republiky považujú za tretí najväčší problém, ktorému musí ich krajina čeliť.



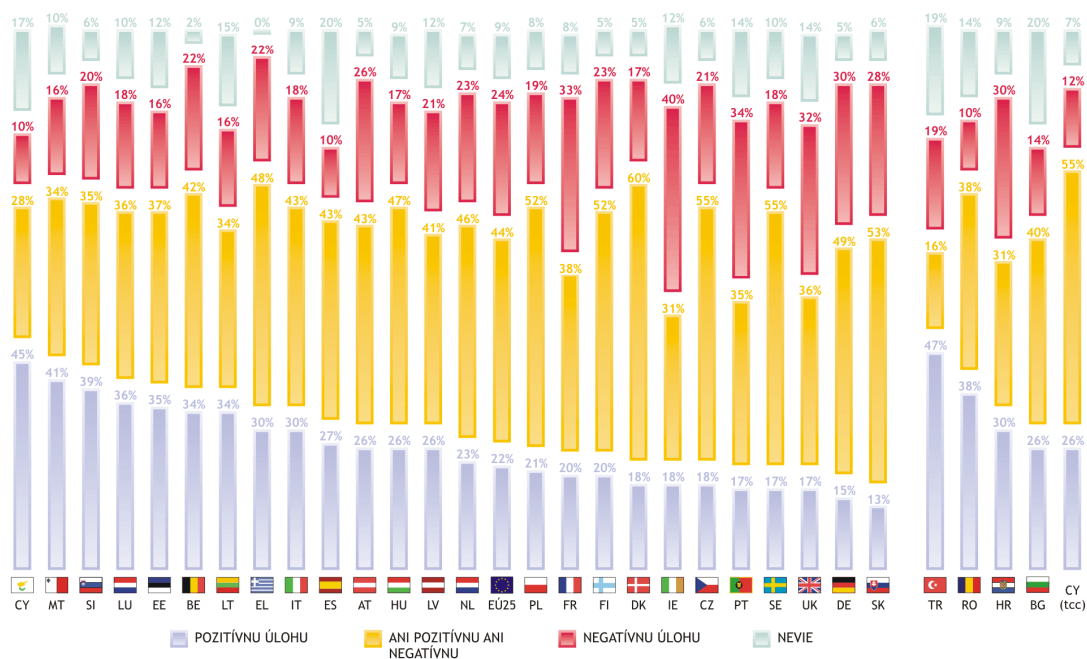
Otázka: QA29.6. Myslíte si, že Európska únia hrá na (NAŠA KRAJINA) v nasledujúcich otázkach pozitívnu úlohu, negatívnu úlohu, alebo ani pozitívnu, ani negatívnu úlohu?

Možnosť: boj proti nezamestnanosti



Otázka: QA29.11. Myslíte si, že Európska únia hrá na (NAŠA KRAJINA) v nasledujúcich otázkach pozitívnu úlohu, negatívnu úlohu, alebo ani pozitívnu, ani negatívnu úlohu?

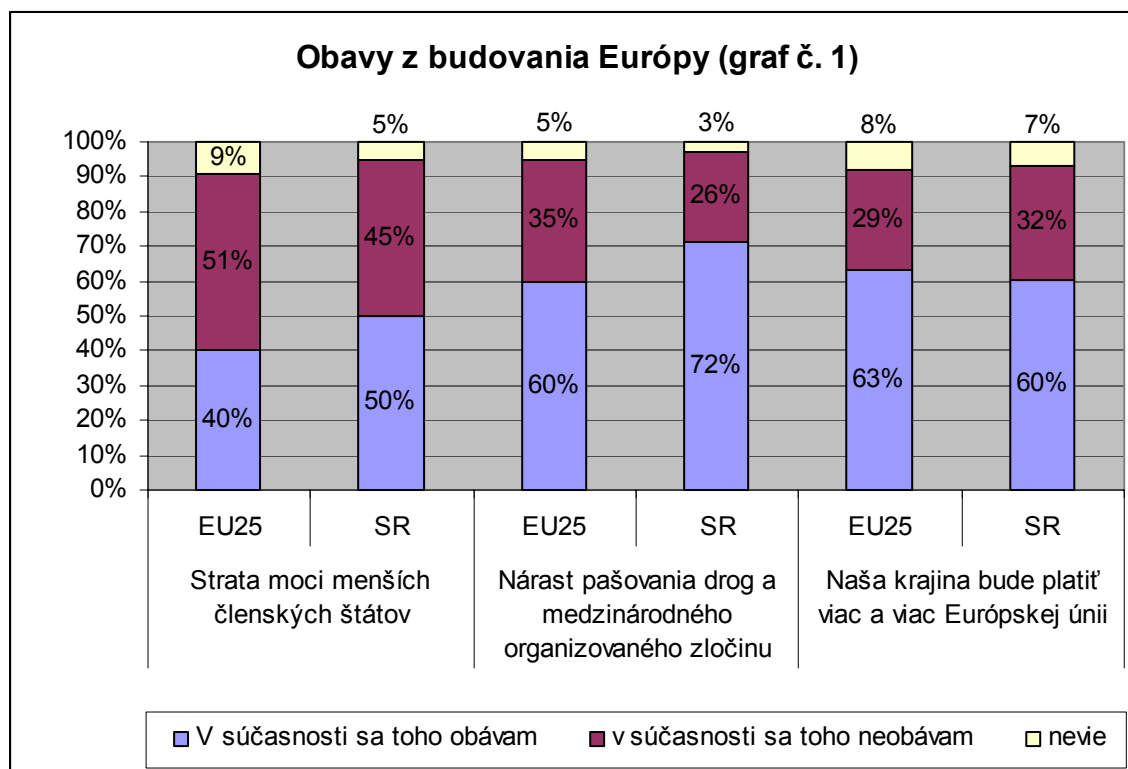
Možnosť: systém zdravotnej starostlivosti



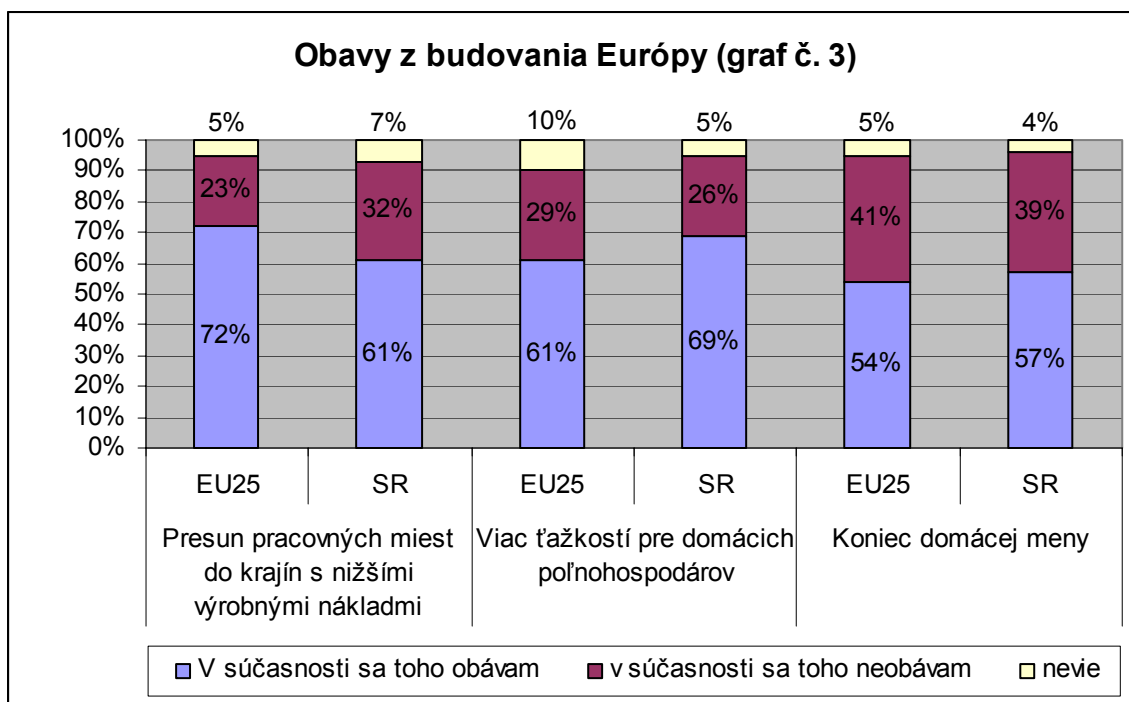
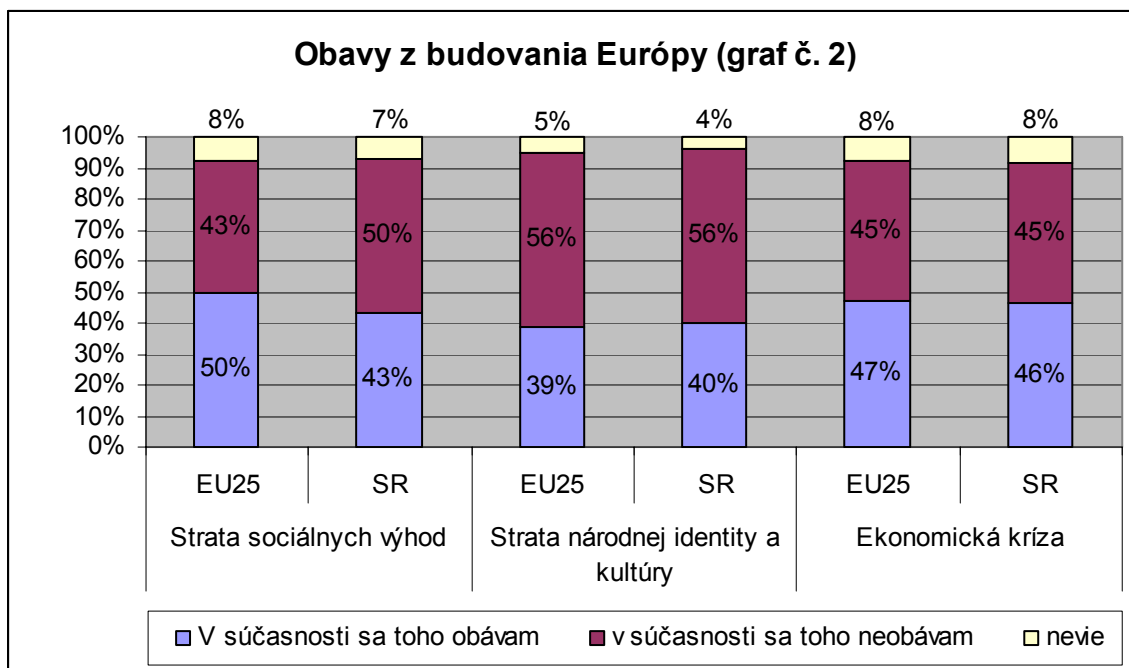
3.4 Obavy z budovania Európskej únie

Občania Slovenskej republiky majú v súvislosti s budovaním Európy a Európskej únie najviac obavy z nárastu pašovania drog a medzinárodného organizovaného zločinu. Obáva sa toho až 72% občanov, čo je o 12 percentuálnych bodov viac ako v EÚ25. Slováci majú tiež obavy z ťažkostí domácich poľnohospodárov (69%, o 8 percentuálnych bodov viac ako v EÚ25), čo je zaujímavé, ak vezmeme v úvahu, že polovica rozpočtu Európskej únie ide na dotácie do poľnohospodárstva. Ďalej majú obavy z presunu pracovných miest do krajín s nižšími výrobnými nákladmi, čo je tiež zaujímavé, keďže momentálne práve naopak na Slovensko prichádzajú pracovné miesta z krajín s vyššími výrobnými nákladmi. V tomto prípade sú však pochopiteľne vyššie obavy v rámci EÚ25, kde sa presunu pracovných miest do krajín s nižšími výrobnými nákladmi obáva 72% občanov, čo je o 11 percentuálnych bodov viac ako v Slovenskej republike. Na Slovensku vládne tiež obava z toho, že naša krajina bude platiť viac a viac Európskej únii, čo je taktiež zaujímavé, pretože Slovenská republika je, a ešte dlho bude, čistým príjemcom pomoci z európskych fondov. Slováci sa tiež obávajú konca národnej meny. V neposlednom rade sa občania Slovenskej republiky obávajú straty moci menších členských štátov, čo je vcelku pochopiteľné, vzhľadom na veľkosť Slovenska a na snahy zmeniť systém prijímania rozhodnutí na úrovni Európskej únie.

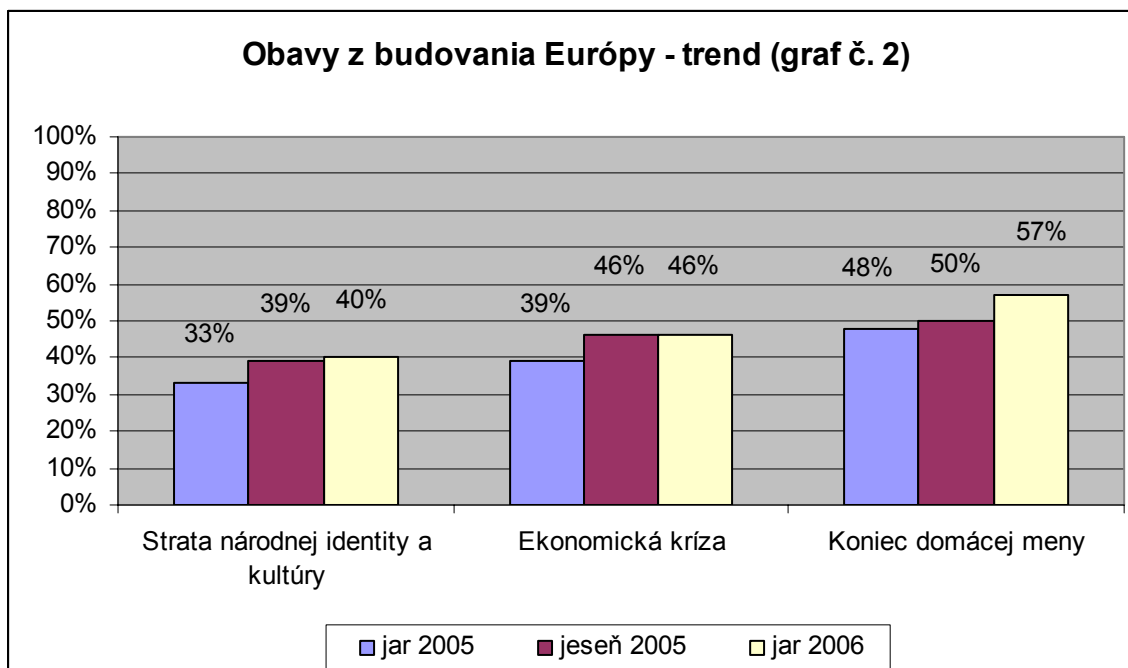
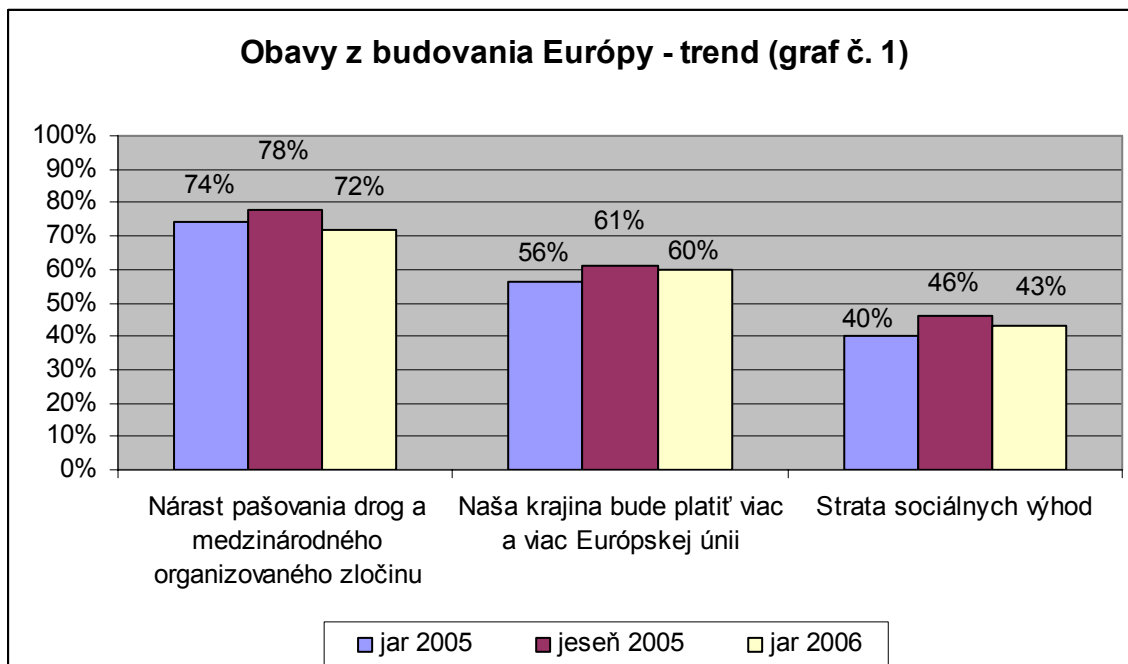
Otázka: Niektorí ľudia môžu mať obavy z budovania Európy, Európskej únie. Máme tu zoznam vecí, o ktorých niektorí ľudia tvrdia, že sa ich obávajú. Povedzte, prosím, pre každú z nich, či sa jej Vy osobne v súčasnosti obávate alebo nie.



Na druhej strane slovenskí občania nemajú strach zo straty kultúrnej identity a straty sociálnych výhod. V druhom prípade je to zrejme dané pocitom, že na Slovensku nemajú také sociálne výhody, o stratu ktorých by sa mohli obávať. V tomto prípade panujú väčšie obavy práve v EÚ25, kde sa straty sociálnych výhod obáva 50% občanov, čo je o 7 percentuálnych bodov viac ako v Slovenskej republike.



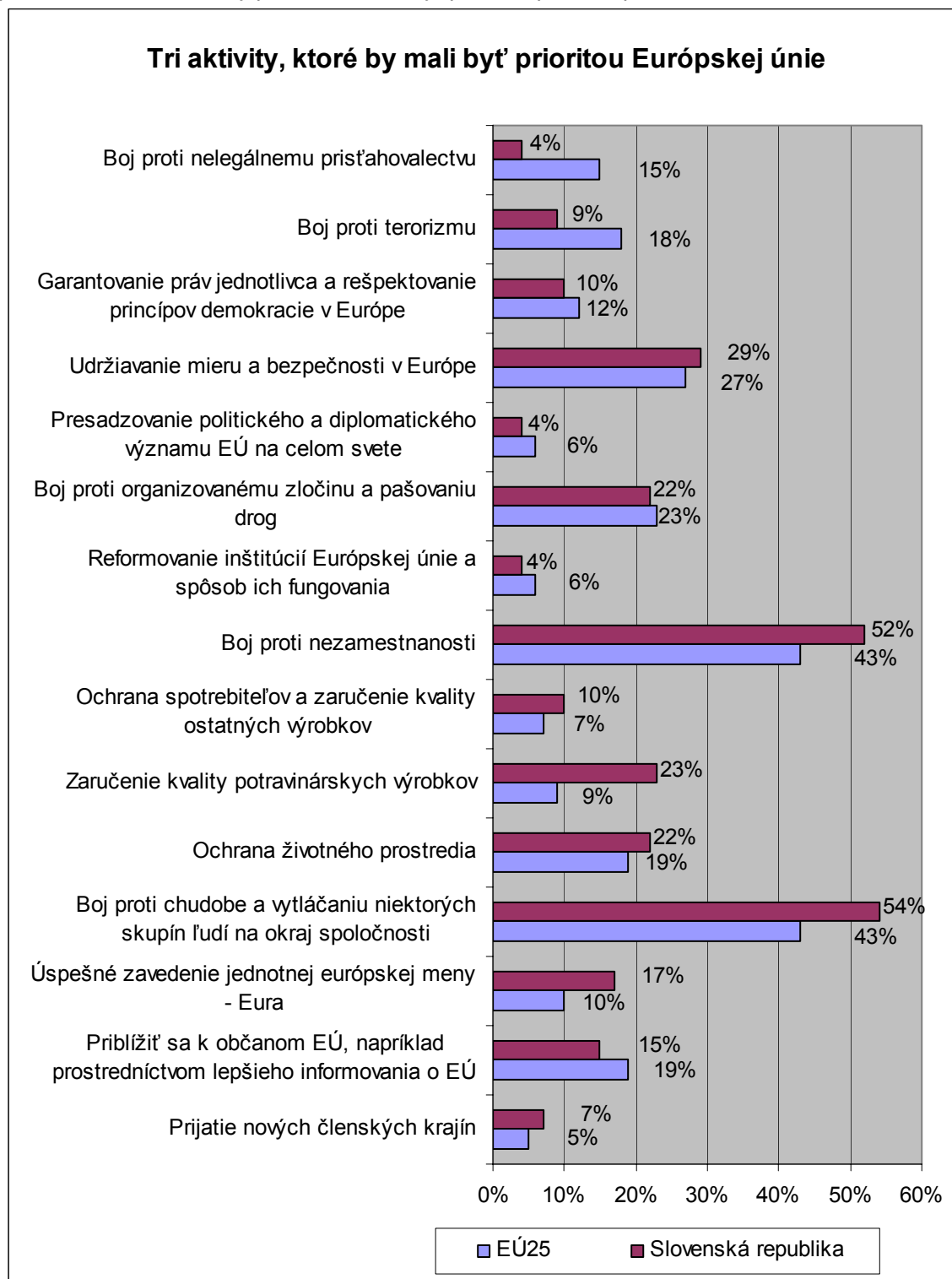
Z hľadiska trendov môžeme pozorovať nárast obáv zo straty národnej identity a kultúry (o 7 percentuálnych bodov od jari 2005), z ekonomickej krízy (tiež o 7 percentuálnych bodov) a z konca národnej meny (až o 9 percentuálnych bodov od jari 2005).



3.5 Očakávania - Priority Európskej únie

Podľa Slovákov by najvyššou prioritou Európskej únie mal byť boj proti chudobe a vytláčaniu niektorých skupín ľudí na okraj spoločnosti. Túto aktivitu si ako prioritu vybralo 54% slovenských respondentov, čo je o 11 percentuálnych bodov viac ako v celoeurópskom priemere.

Otázka: Teraz Vám prečítam zoznam činností, ktoré by Európska únia mohla uskutočniť. Povedzte mi prosím tri z nich, ktoré by podľa Vás mali byť prioritou pre Európsku úniu.

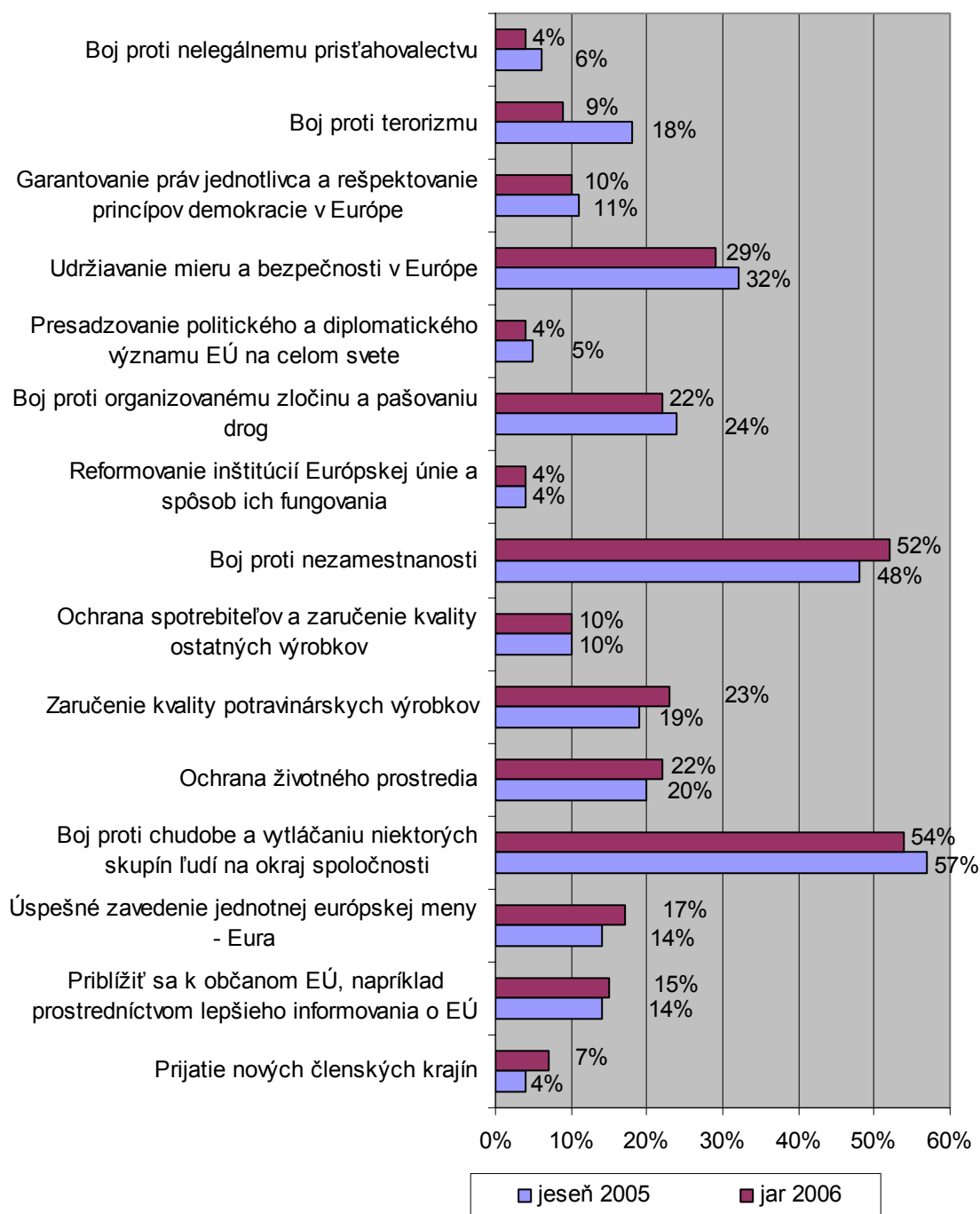


Na druhé miesto zaraďujú slovenskí občania boj proti nezamestnanosti. Túto aktivitu si ako prioritu vybralo 52% slovenských respondentov, čo je o 9 percentuálnych bodov viac ako v celoeurópskom priemere. S výrazným odstupom potom Slováci ako priority zaradili udržiavanie mieru a bezpečnosti v Európe, zaručenie kvality potravinárskych výrobkov, ochranu životného prostredia a boj proti organizovanému zločinu.

Stanovené priority sú v súlade s odpoveďami slovenských respondentov na otázky spracované v kapitolách 2.2 a 2.4 tejto správy. Nezamestnanosť, stav ekonomiky a osobná finančná situácia sú oblasti, ktoré najviac ťažia respondentov a je preto prirodzené, že nielen od národnej vlády, ale aj od Európskej únie, ktorej je Slovensko členom, očakávajú ich riešenie.

Z pohľadu trendov môžeme pozorovať iba minimálny pokles dôrazu na boj proti chudobe a vytláčaniu niektorých skupín ľudí na okraj spoločnosti a udržiavania mieru a bezpečnosti v Európe. Prudký pokles nastal pri hodnotení boja proti terorizmu ako priority EÚ. To naznačuje, že Slováci už nevnímajú problém, resp. hrozbu terorizmu ako akútnu hrozbu. Mierny nárast nastal pri hodnotení boja proti nezamestnanosti a zaručenia kvality potravinárskych produktov ako priorít Európskej únie. Predovšetkým druhá menovaná oblasť sa dostáva viac a viac do pozornosti slovenských občanov v súvislosti s nárastom prípadov predaja nekvalitných potravín najmä v obchodných reťazcoch zahraničných spoločností.

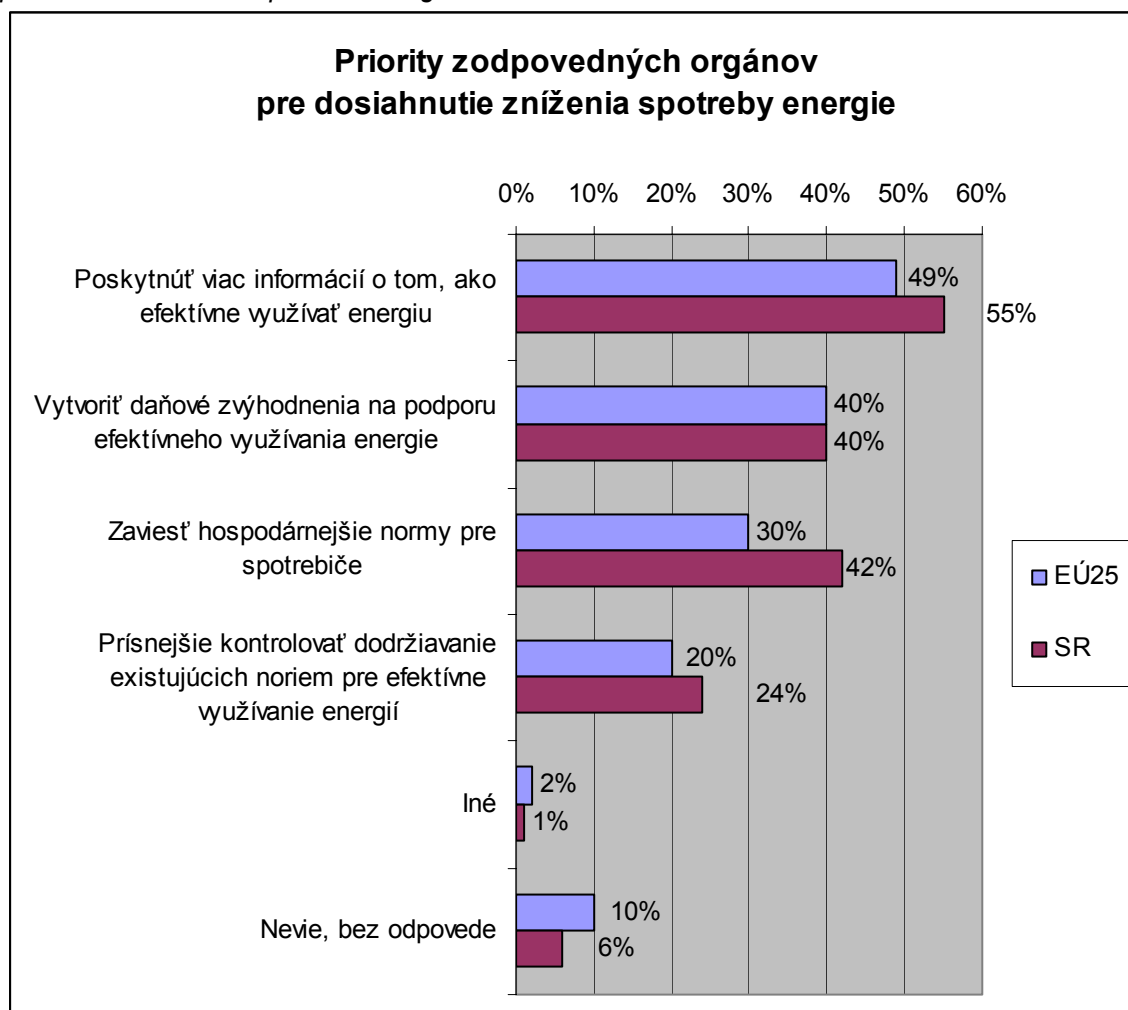
Tri aktivity, ktoré by mali byť prioritou Európskej únie (trend)



4. Energetika

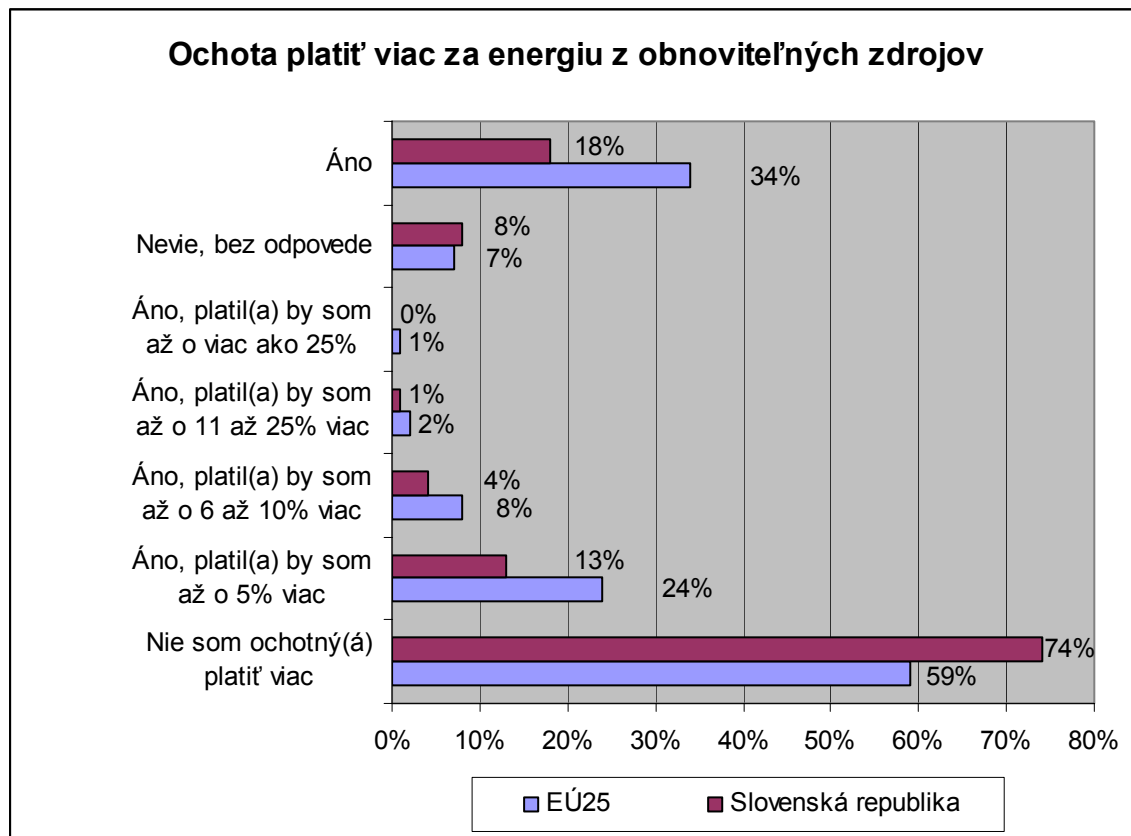
Slováci, podobne ako občania EÚ25, za prioritu zodpovedných orgánov, aby pomohli ľuďom znížiť spotrebu energie, považujú poskytovanie informácií o tom, ako efektívne využívať energiu. Na druhé miesto zaradili zavedenie hospodárnejších noriem pre spotrebiče (v EÚ25 na treťom mieste), zatiaľ čo občania EÚ25 zaradili na druhé miesto vytvorenie daňového zvýhodnenia na podporu efektívneho využívania energie (v SR na treťom mieste). Prísnejšie kontrolovanie dodržiavania existujúcich noriem pre efektívne využívanie energií zaradili ako občania Slovenskej republiky tak EÚ25 až na štvrté miesto.

Otázka: V súvislosti s vysokými cenami energie sa hovorí o nových opatreniach, ktoré by pomohli ľuďom znížiť spotrebu energie. Čo by malo byť podľa Vás prioritou zodpovedných orgánov, aby pomohli ľuďom znížiť spotrebu energie?



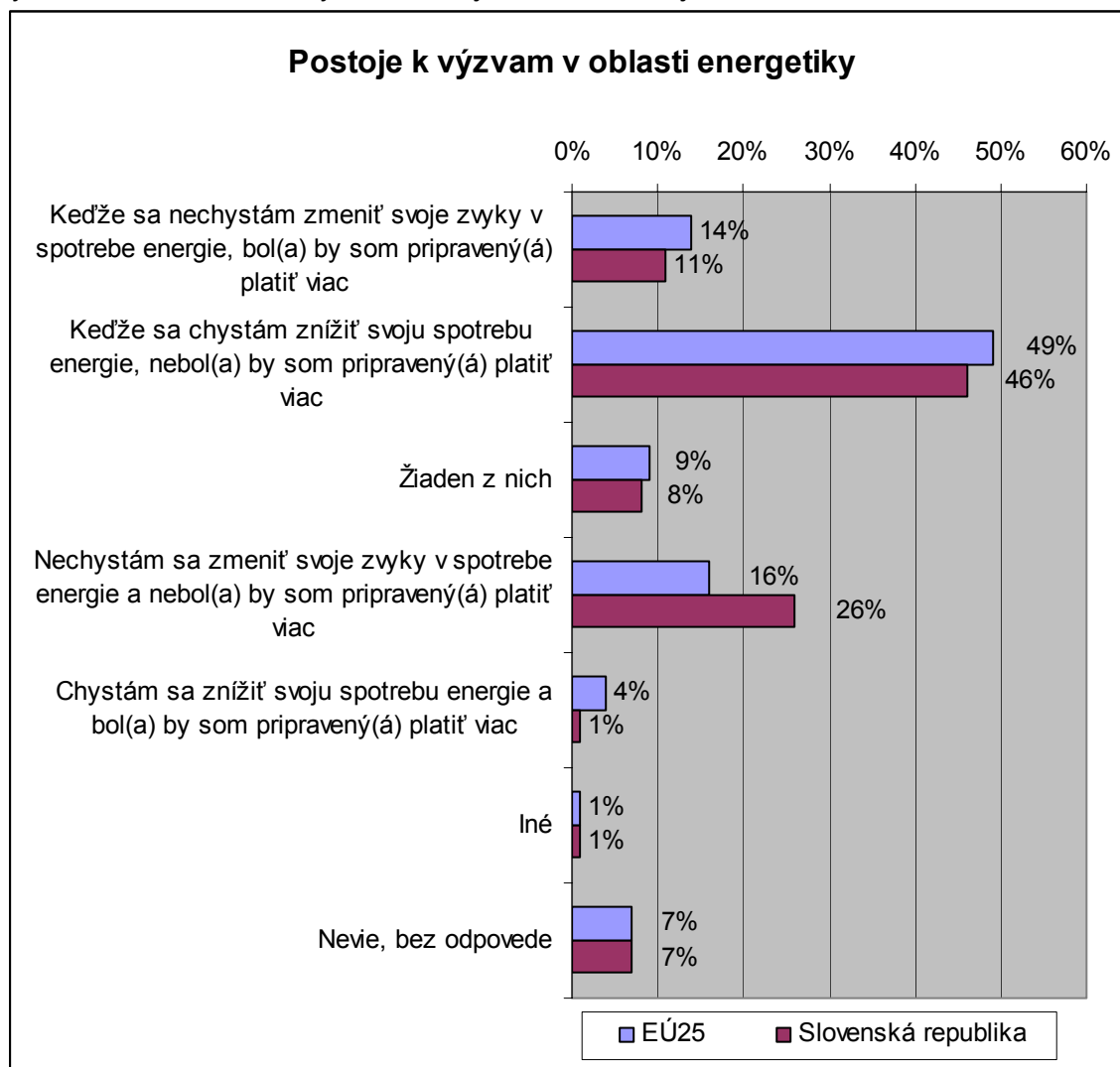
Až 74% občanov Slovenskej republiky však nie je ochotných platiť viac za energiu z obnoviteľných zdrojov ako za energiu z iných zdrojov, čo je o 15% viac ako v celoeurópskom priemere.

Otázka: Boli by ste pripravený(á) platiť viac za energiu z obnoviteľných zdrojov ako za energiu z iných zdrojov? (AK ÁNO) O koľko viac by ste boli ochotný(á) platiť?



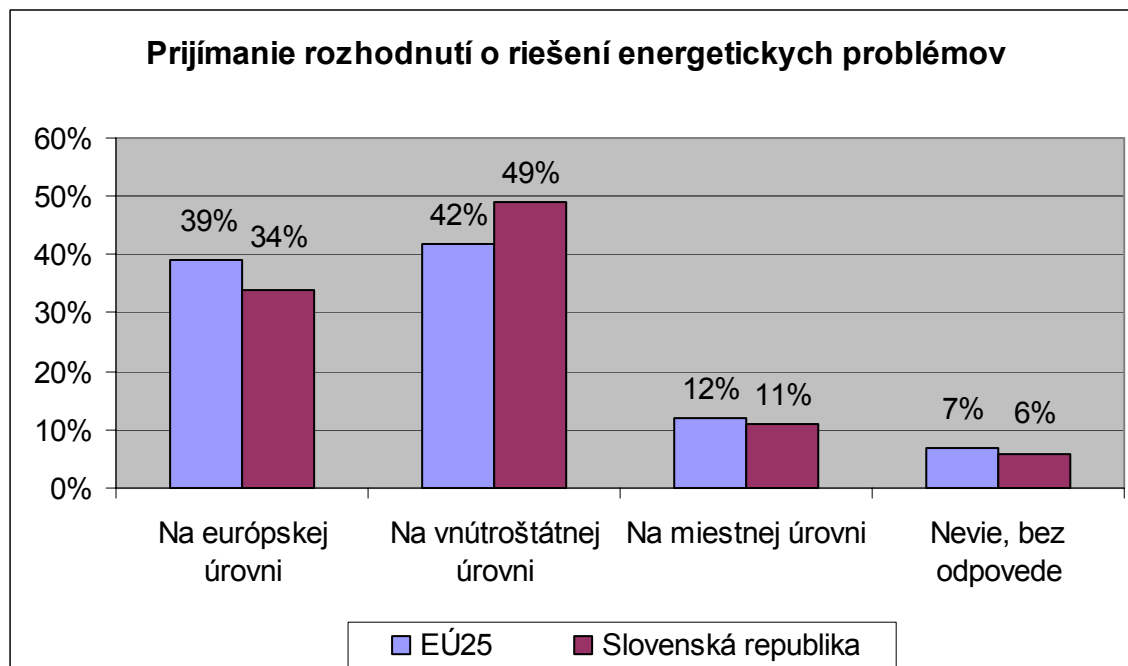
Slováci za optimálne riešenie energetickej krízy považujú znižovanie spotreby energie bez rastu jej ceny. Túto možnosť si vybralo 46% respondentov, čo je o 3 percentuálne body menej ako v EÚ25. Až 26% Slovákov, čo je o 10 percentuálnych bodov viac ako v EÚ25, však nechce meniť svoje zvyky s cieľom znížiť spotrebu energie, ale zároveň nie sú ochotní platiť za energiu viac.

Otázky: Ako možno viete, momentálne čelíme novým výzvam v oblasti energie (ako vysoké ceny energie, medzinárodné záväzky znížiť emisie oxidu uhličitého - CO₂), ktoré by mohli od obyvateľstva vyžadovať isté úsilie. S ktorým z nasledujúcich názorov najviac súhlasíte?



Napriek tomu, že Slováci sú silne proeurópsky orientovaní, majú väčšiu dôveru k európskym inštitúciám ako k domácim a pozitívne hodnotia vplyv Európskej únie na vnútropolitické oblasti, ktoré považujú za najväčšie problémy ich krajiny, v oblasti rozhodnutí o riešení energetických problémov sa 49% občanov Slovenskej republiky prikláňa k tomu, aby tieto boli prijímané na vnútroštátnej úrovni a iba 34% je za to, aby boli prijímané na európskej úrovni. V rámci EÚ25 je tento pomer vyrovnanejší, 42% občanov EÚ25 preferuje prijímanie rozhodnutí o riešení energetických problémov na vnútroštátnej úrovni a 39% na európskej úrovni.

Otázka: Na akej úrovni je podľa Vás rozumné prijímať rozhodnutia, ktoré povedú k riešeniu energetických problémov, ktorým musíme čeliť v najbližších rokoch?



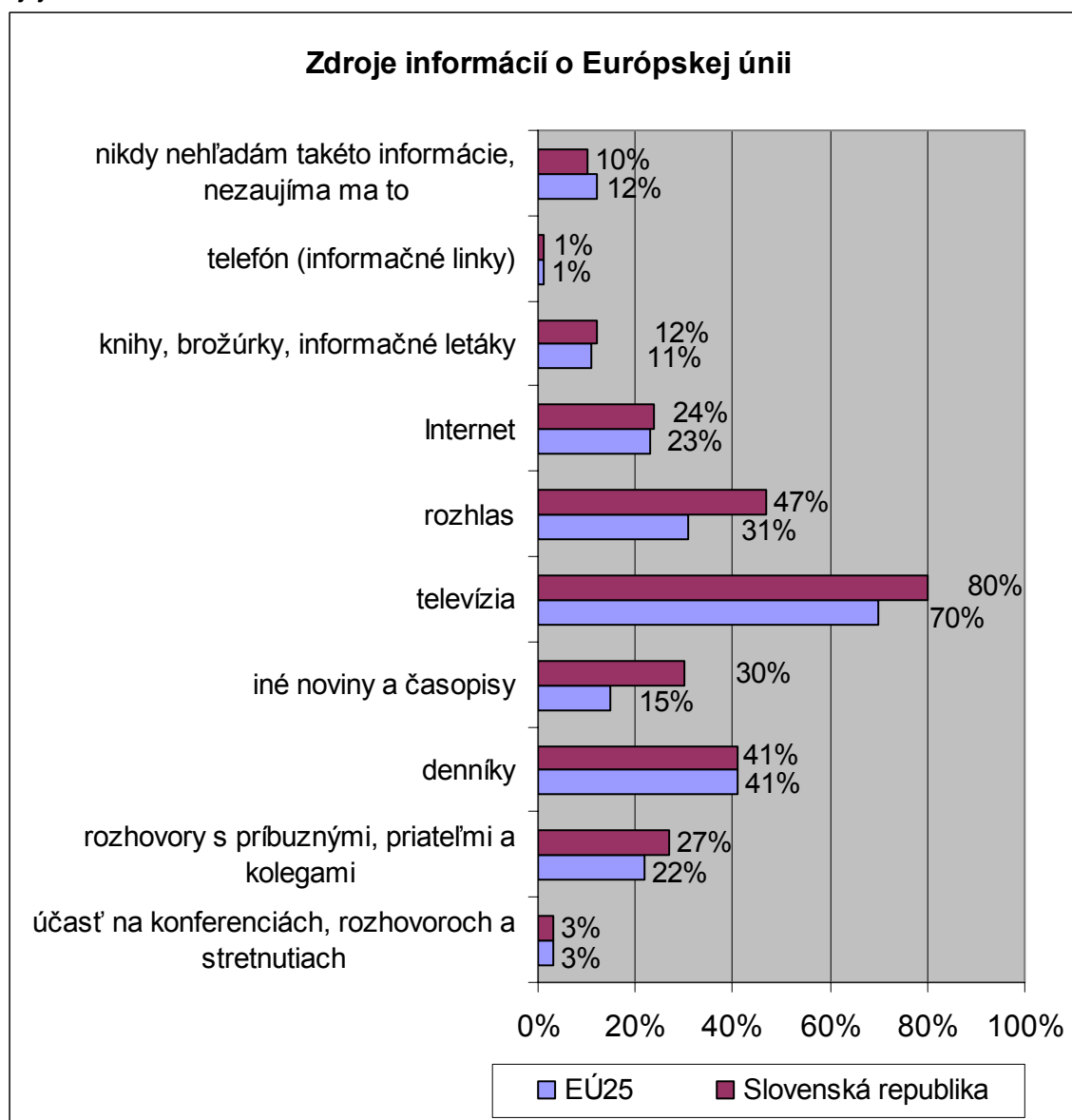
5. OBČANIA A MÉDIÁ

5.1 Zdroje informácií

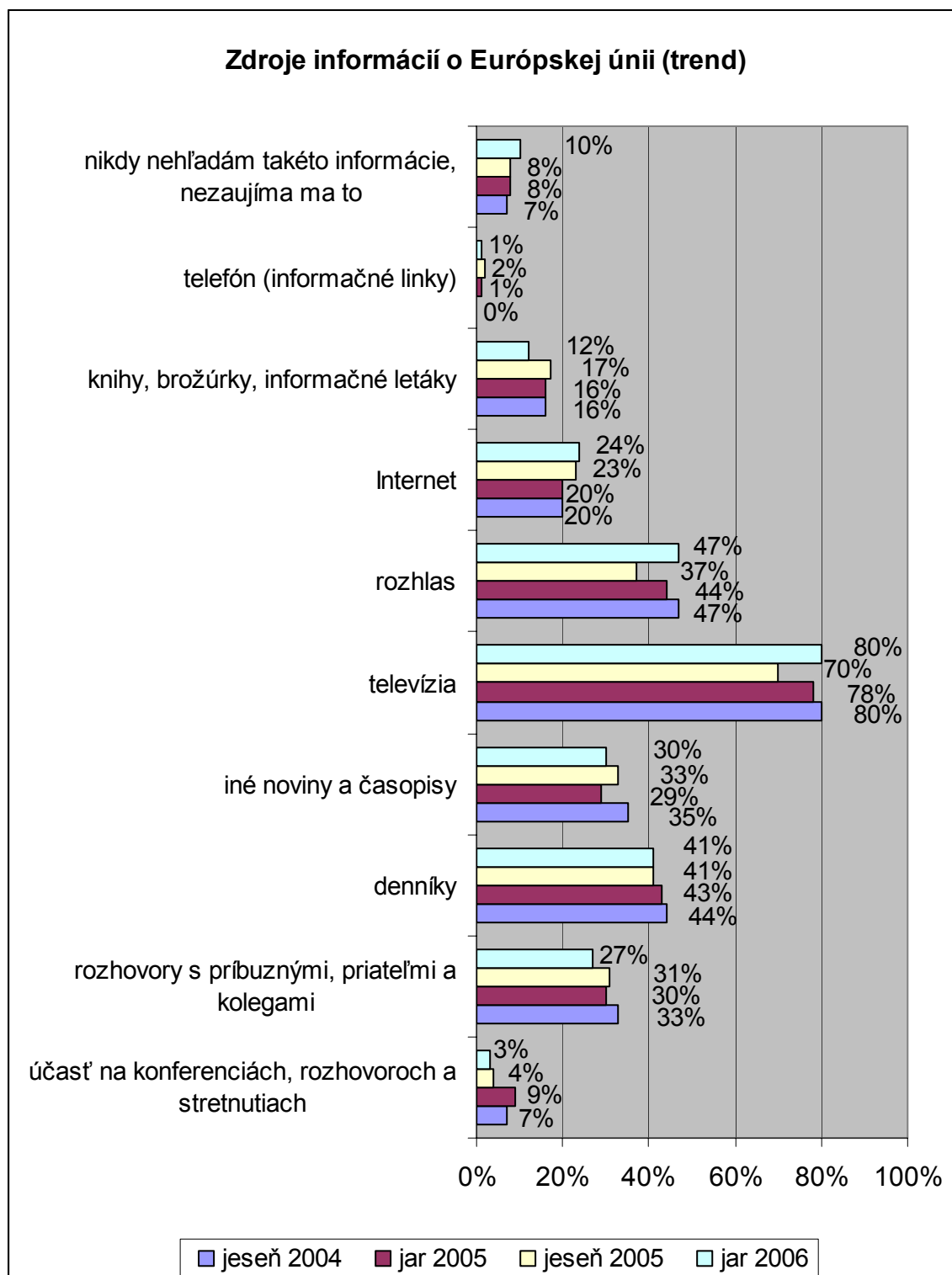
Informácie o Európskej únii čerpajú občania Slovenskej republiky predovšetkým z televízie. Až 80% Slovákov využíva televíziu ako zdroj informácií o EÚ, čo je o 10 percentuálnych bodov viac ako v celoeurópskom priemere. Druhým najdôležitejším zdrojom informácií je rozhlas, ktorý ako zdroj informácií o Európskej únii využíva 47% slovenských občanov, čo je o 16 percentuálnych bodov viac ako v EÚ25. Tretím najdôležitejším zdrojom informácií sú denníky, ktoré, rovnako ako v EÚ25, využíva na získavanie informácií o EÚ 41% občanov.

Iba 10% slovenských občanov tvrdí, že nikdy nehľadá informácie o Európskej únii, resp. že ho takéto informácie nezaujímajú, čo je o 2 percentuálne body menej ako v celoeurópskom priemere. To svedčí o tom, že Slováci majú záujem o informácie o EÚ. Vzhľadom na výsledky prieskumu Eurobarometer týkajúce sa vedomostí o Európskej únii je však otázne, či informácie sú dostatočné, prehľadné a zrozumiteľné.

Otázka: Ktoré z nasledujúcich zdrojov využívate, keď hľadáte informácie o Európskej únii, jej politike, o jej inštitúciách? A ktoré ešte?



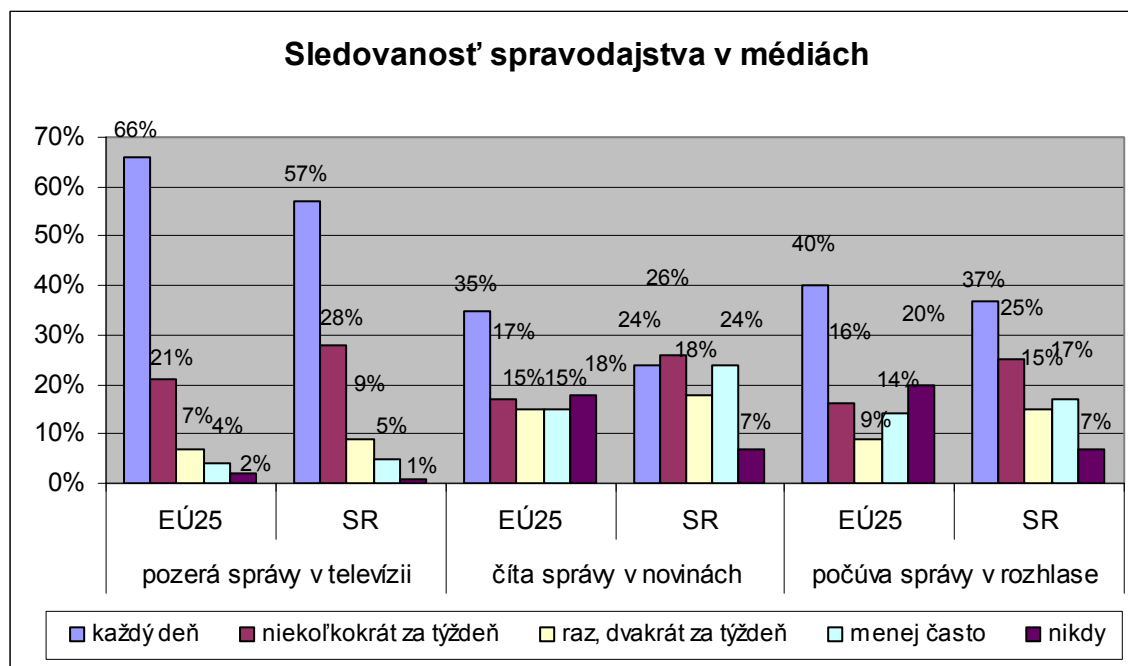
Pokiaľ ide o trendy týkajúce sa využívania rôznych informačných zdrojov, môžeme za obdobie od jesene 2004 do jari 2006 pozorovať značné kolísanie, presahujúce štatistickú odchýlku, ale nedá sa hovoriť o jednoznačných trendoch.



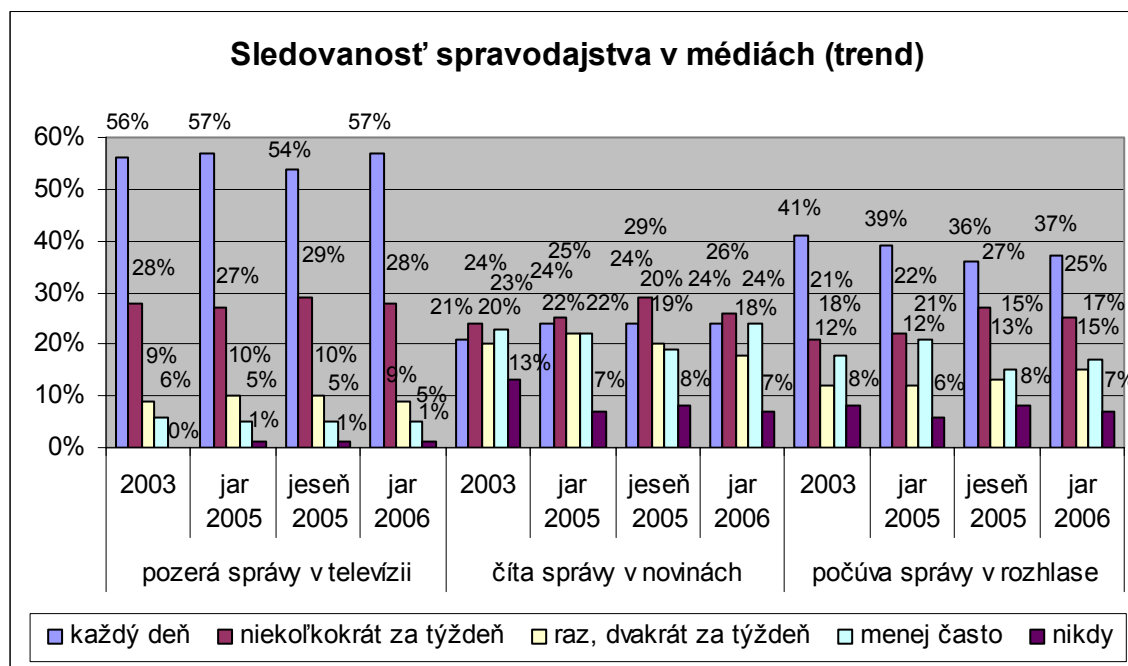
5.2 Sledovanosť spravodajstva v médiách

Slováci v porovnaní s občanmi EÚ25 sledujú spravodajstvo menej pravidelne. Napríklad v celoeurópskom priemere pozerá správy v televízii každý deň 66% občanov, na Slovensku je to o 9 percentuálnych bodov menej. Podobne správy v novinách číta každý deň 35% občanov EÚ25, čo je o 11 percentuálnych bodov viac ako v Slovenskej republike. Najmenší rozdiel je v sledovaní správ v rozhlase, ktoré každý deň počúva 40% občanov EÚ25, čo je iba o 3 percentuálne body viac ako na Slovensku.

Otázka: Približne ako často...



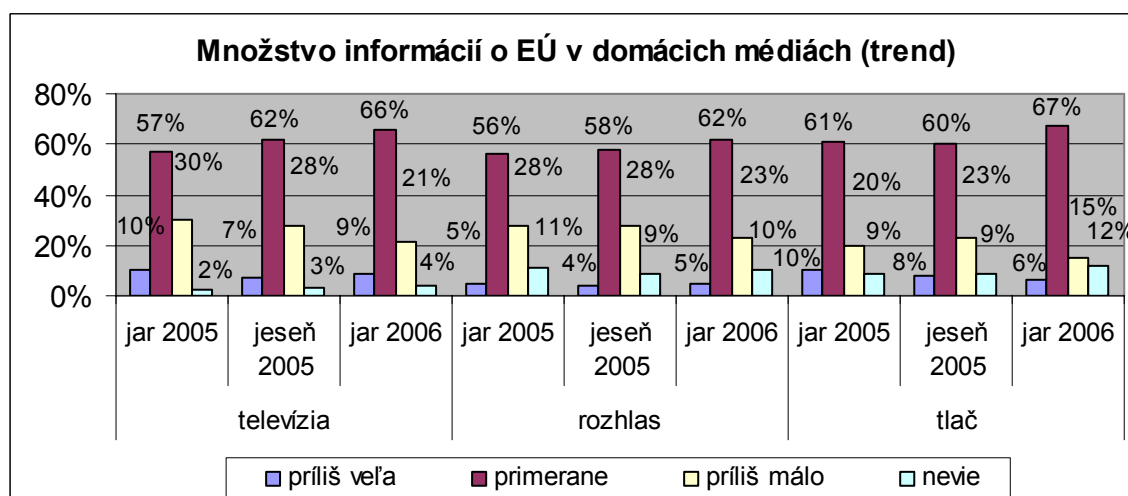
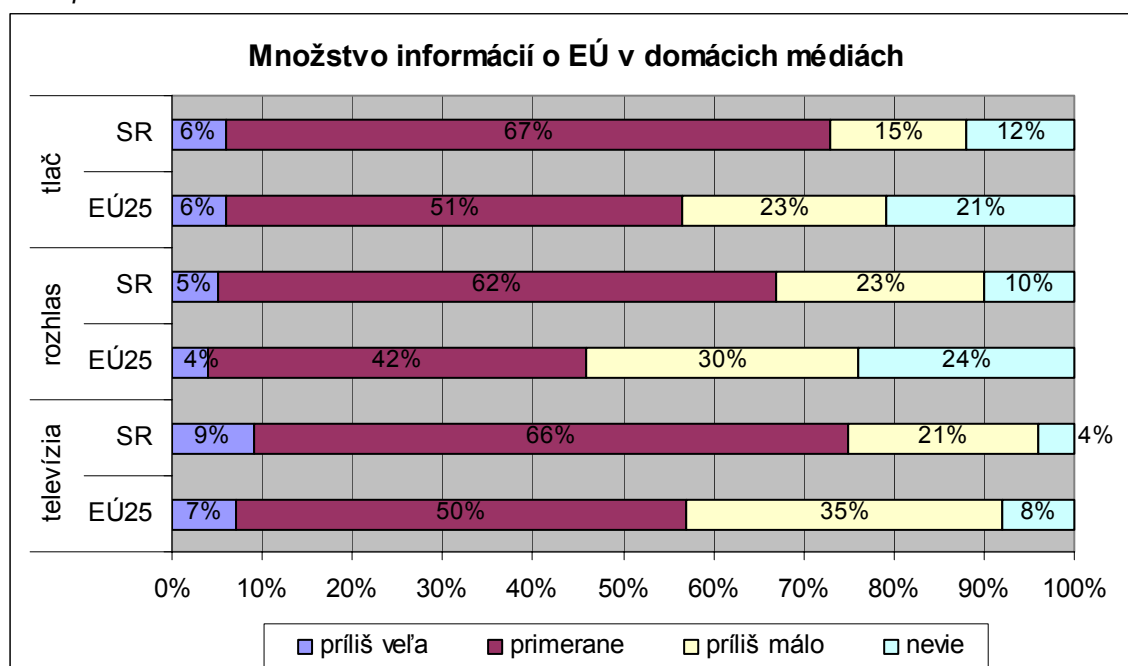
Aj v prípade trendov sledovanosti spravodajstva v médiách môžeme od roku 2003 pozorovať kolísanie, ktoré sa väčšinou pohybuje na hranici štatistickej odchýlky.



5.3 Množstvo informácií o EÚ v domácich médiách

Väčšina Slovákov považuje množstvo informácií o Európskej únii v médiách za primerané. V prípade tlače si to myslí 67% občanov (o 16 percentuálnych bodov viac ako v EÚ25), v prípade televízie 66% občanov (tiež o 16 percentuálnych bodov viac ako v EÚ25) a v prípade rozhlasu 62% občanov (až o 20 percentuálnych bodov viac ako v EÚ25). Iba malá časť občanov, si myslí, že informácií o EÚ je v médiách príliš veľa, pričom názory Slovákov na domáce médiá sa v tomto prípade zhodujú s názormi občanov EÚ25 na ich domáce médiá. V celoeurópskom priemere je naopak výrazne vyšší podiel občanov, ktorí si myslia, že informácií o Európskej únii je v médiách príliš málo. V prípade televízie si to myslí 35% občanov EÚ25 (o 14 percentuálnych bodov viac ako na Slovensku), v prípade rozhlasu 30% občanov EÚ25 (o 7 percentuálnych bodov viac ako na Slovensku) a v prípade tlače 23% občanov EÚ25 (o 8 percentuálnych bodov viac ako na Slovensku).

Otázka: Myslíte si vo všeobecnosti, že slovenské ... hovoria o Európskej únii príliš veľa, primerane alebo príliš málo?




























Z pohľadu trendov môžeme hovoriť o narastaní počtu občanov, ktorí množstvo informácií o EÚ považujú za primerané a poklesu počtu Slovákov, ktorí si myslia že informácií o Európskej únii je v médiách príliš málo.

Otázka: QA21.2. Myslíte si vo všeobecnosti, že (NÁRODNOST') ... hovoria o Európskej únii príliš veľa, primerane alebo príliš málo?

Možnosť: Rozhlas

Odpovede: Primerane

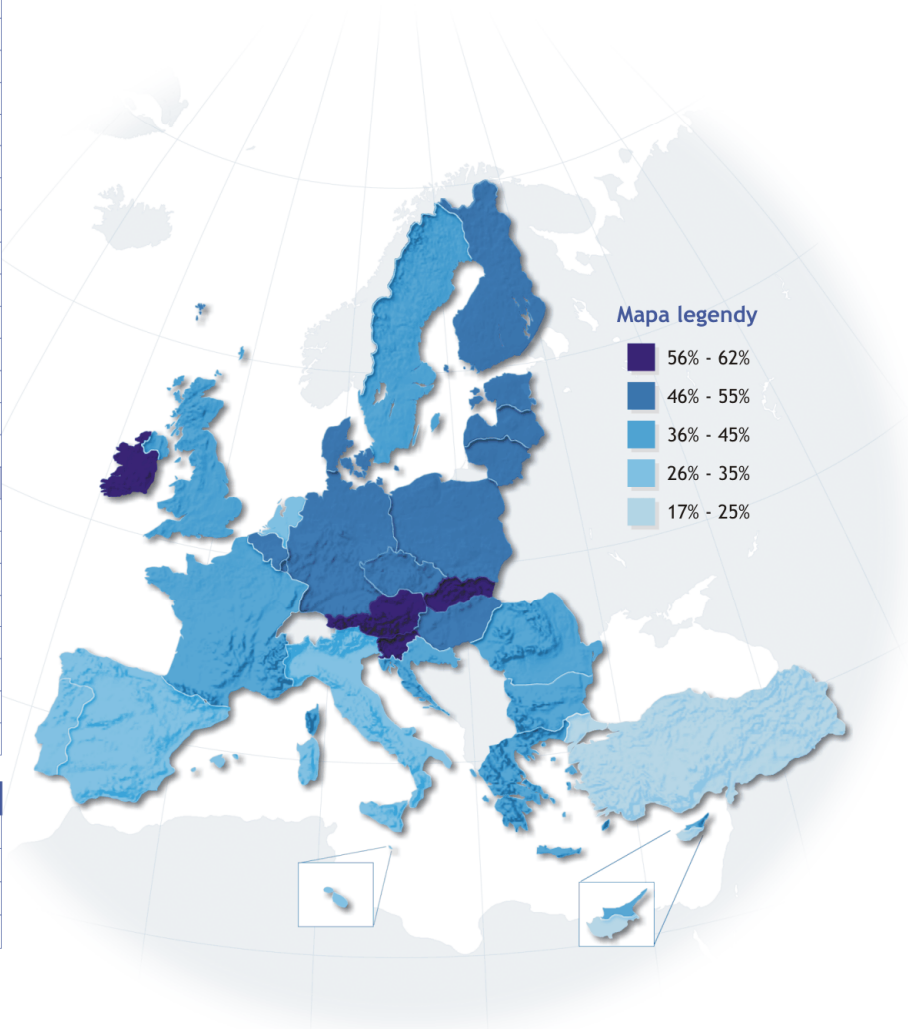
Výsledky za Slovensko

	Slovensko	62%
	Slovinsko	58%
	Írsko	56%
	Rakúsko	56%
	Litva	55%
	Estónsko	54%
	Fínsko	52%
	Maďarsko	52%
	Luxembursko	51%
	Lotyšsko	51%
	Belgicko	50%
	Dánsko	50%
	Nemecko	50%
	Poľsko	50%
	Česká republika	47%
	Grécko	44%
	Švédsko	43%
	European Union (xx) (25)	42%
	Francúzsko	38%
	Veľká Británia	36%
	Španielsko	34%
	Taliansko	33%
	Portugalsko	32%
	Malta	32%
	Holandsko	27%
	Cyprus*	21%

* CY(tcc) = 37%

Iné krajiny

	Rumunsko	38%
	Chorvátsko	38%
	Bulharsko	36%
	Turecko	17%

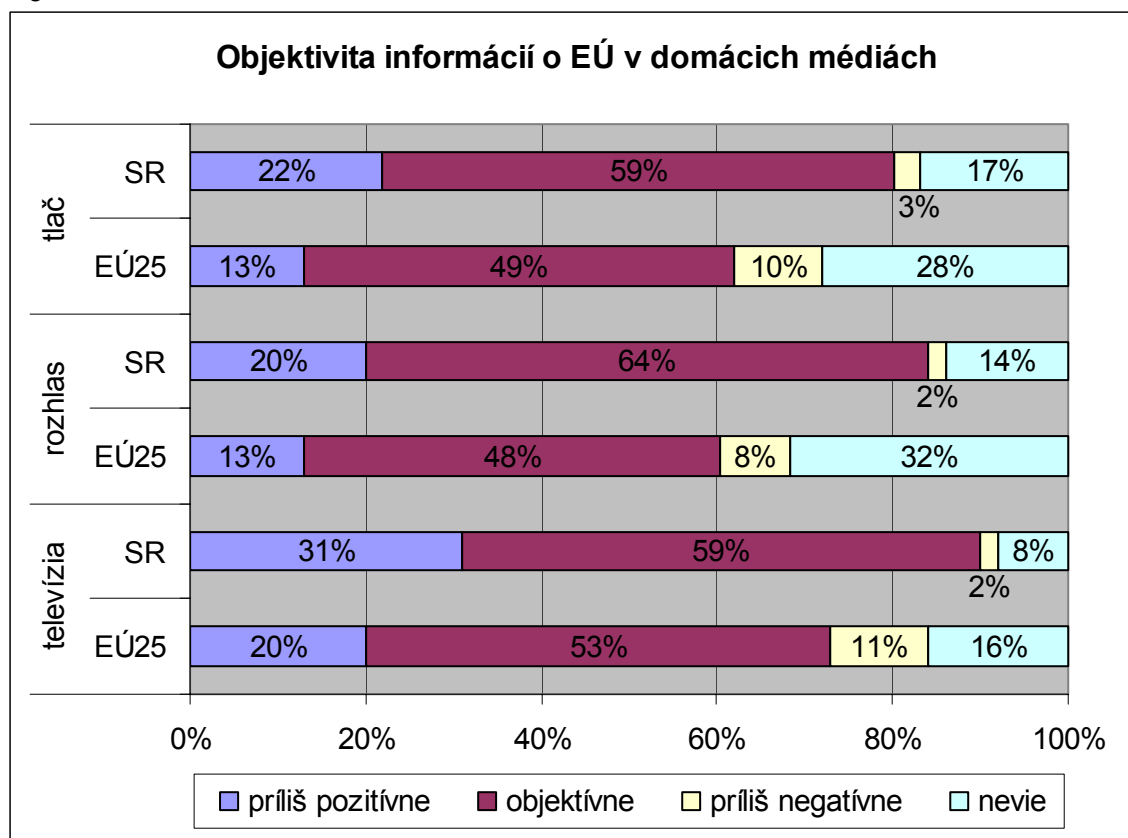


5.4 Objektívnosť spravodajstva o Európskej únii v médiách

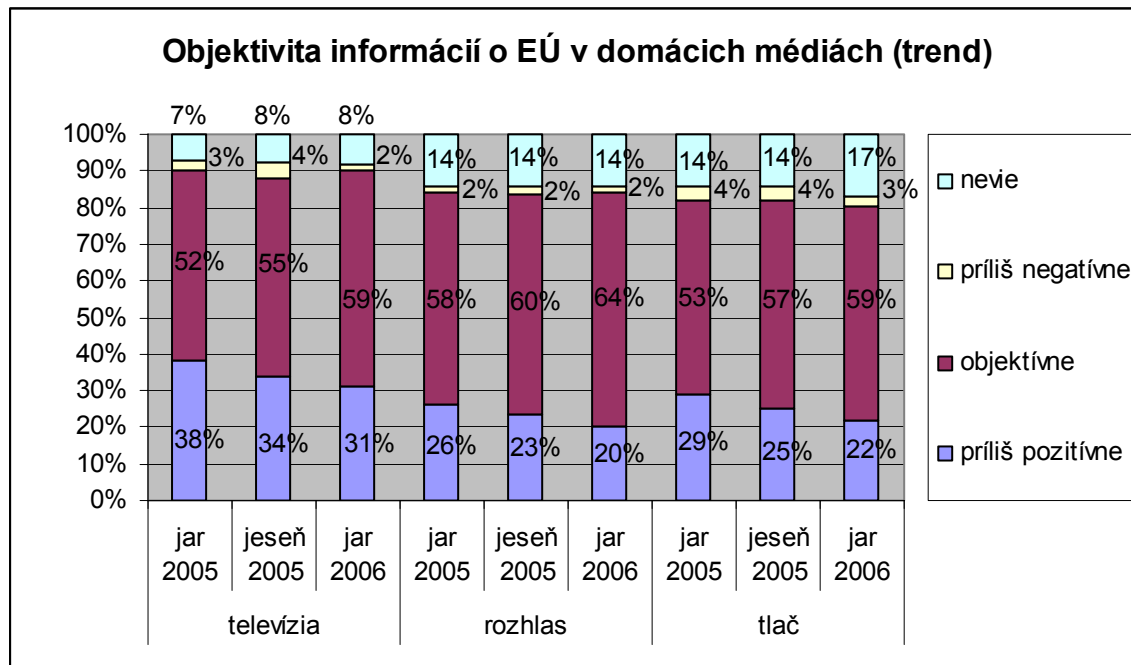
Prevažná väčšina Slovákov považuje informovanie o Európskej únii v domácich médiách za objektívne. Informovanie o EÚ v rozhlase považuje za objektívne 64% občanov Slovenskej republiky, čo je o 18 percentuálnych bodov viac ako v EÚ25. Informácie v tlači o Európskej únii považuje za objektívne 59% Slovákov, čo je o 10 percentuálnych bodov viac ako v celoeurópskom priemere. Informovanie v televízii považuje za objektívne tiež 59% slovenských občanov, čo je o 6 percentuálnych bodov viac ako v EÚ25.

Oproti celoeurópskemu priemeru si Slováci viac myslia, že informovanie o EÚ je príliš pozitívne a menej si myslia, že je príliš negatívne. Občania EÚ25 sa v porovnaní s občanmi Slovenskej republiky oveľa častejšie nevedeli k danej otázke vyjadriť.

Otázka: A myslíte si, že slovenské ... hovoria o Európskej únii príliš pozitívne, objektívne alebo príliš negatívne?

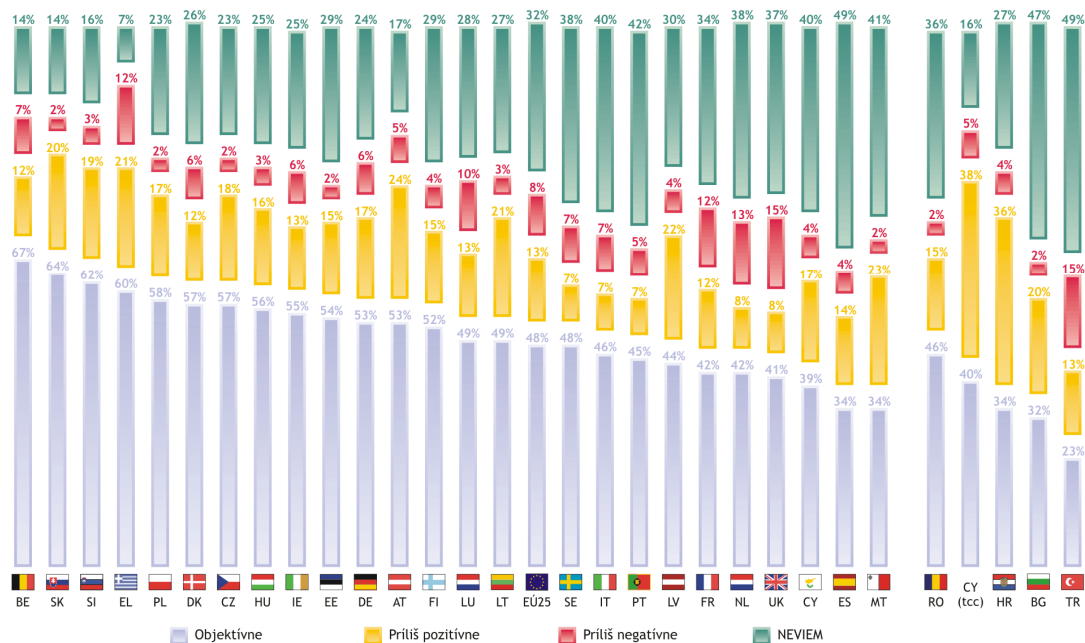


Z hľadiska trendov môžeme za posledný rok u všetkých troch typov médií pozorovať postupný pokles počtu Slovákov ktorí si myslia, že spravodajstvo o Európskej únii je príliš pozitívne a nárast počtu tých, ktorí si myslia, že informovanie o EÚ je objektívne. Počet slovenských občanov, ktorí si myslia, že informovanie je príliš negatívne sa pritom v uvedenom časovom období nezmenil.



Otázka: QA22.2. A myslíte si, že (NÁRODNOSTĚ) ... hovorí o Európskej únii príliš pozitívne, objektívne alebo príliš negatívne?

Možnosť: Rozhlas



ZÁVERY

Občania Slovenskej republiky sú v porovnaní s celoeurópskym priemerom naďalej menej spokojní so svojim životom, aj keď od roku 2003 môžeme pozorovať neustály rast počtu spokojných občanov a pokles počtu nespokojných. Na druhej strane sa optimistickejšie pozerajú do budúcnosti, predovšetkým v päťročnom horizonte.

Slováci hodnotia negatívne ekonomickú situáciu, stav zamestnanosti, sociálnej starostlivosti a životného prostredia na Slovensku. Za najväčšie problémy, ktorým musí Slovensko čeliť považujú Slováci nezamestnanosť, ekonomickú situáciu a systém zdravotnej starostlivosti.

Slováci sa cítia byť najviac spätý s mestom alebo obcou v ktorých žijú a so svojou krajinou a menej sú spätý so svojím regiónom, Európou a Európskou úniou.

Občania Slovenskej republiky nedôverujú domácim inštitúciám a v rámci EÚ25 patrí Slovensko ku krajinám s najnižšou úrovňou dôvery k vláde, parlamentu, súdnemu a právnomu systému a k politickým stranám. Na druhej strane Slováci v porovnaní s celoeurópskym priemerom oveľa viac dôverujú inštitúciám EÚ ako aj Európskej únii ako celku.

Občania Slovenskej republiky považujú členstvo ich krajiny v Európskej únii za dobrú vec a sú presvedčení, že Slovensko má prospech a výhody z členstva v EÚ. Pre dve tretiny Slovákov Európska únia znamená slobodu cestovania, štúdiá a práce kdekoľvek v EÚ.

Iba tretina slovenských občanov však tvrdí, že rozumie ako pracuje Európska únia, tretina občanov si myslí, že EÚ má stále iba 15 členov a tiež tretina si myslí, že väčšina európskeho rozpočtu sa použije na administratívne a personálne náklady.

Presná polovica Slovákov očakáva, že Európska únia bude o 5 rokov zohrávať dôležitejšiu úlohu v ich živote a nadpolovičná väčšina si to želá.

Občania Slovenskej republiky hodnotia prevažne pozitívne úlohu Európskej únie na Slovensku v oblasti boja proti nezamestnanosti a v oblasti ekonomickej situácie. Nadpolovičná väčšina občanov hodnotí pozitívne vplyv EÚ na Slovensku v oblasti boja proti terorizmu a obrany a zahraničných vecí. Naopak negatívne hodnotia úlohu EÚ v oblasti rastu cien / inflácie.

V súvislosti s budovaním Európskej únie majú Slováci najväčšie obavy z nárastu pašovania drog a medzinárodného organizovaného zločinu a tiež z ťažkostí pre domácich poľnohospodárov, z presunu pracovných miest do krajín s nižšími výrobnými nákladmi ako aj z toho, že Slovensko bude platiť viac a viac Európskej únii.

Naopak za priority, ktorými by sa mala zaoberať Európska únia, považujú slovenskí občania boj proti chudobe a vytlačaniu niektorých skupín obyvateľstva na okraj spoločnosti, boj proti nezamestnanosti a udržiavanie mieru a bezpečnosti v Európe.

Riešenie energetickej krízy vidia Slováci v šetrení energiou a jej efektívnejšom využívaní, ale nie sú ochotní platiť viac za energiu z obnoviteľných zdrojov.

Slováci ako zdroj informácií o Európskej únii najčastejšie využívajú televíziu. V porovnaní s občanmi v EÚ25 však spravodajstvo v médiách sledujú menej pravidelne. Množstvo informácií o Európskej únii v médiách považujú slovenskí občania za primerané a prezentované informácie za objektívne.

ŠPECIFIKÁCIA VÝBEROVEJ VZORKY

EUROBAROMETER "Standard" 65.2 TECHNICAL SPECIFICATIONS

Between the 27th of March and the 1st of May 2006, TNS Opinion & Social, a consortium created between Taylor Nelson Sofres and EOS Gallup Europe, carried out wave 65.2 of the EUROBAROMETER, on request of the EUROPEAN COMMISSION, Directorate-General Press and Communication, Opinion Polls.

The EUROBAROMETER "Standard" is part of wave 65.2 and covers the population of the respective nationalities of the European Union Member States, resident in each of the Member States and aged 15 years and over. The EUROBAROMETER "Standard" has also been conducted in the two acceding countries (Bulgaria and Romania) and in the two candidate countries (Croatia and Turkey) and in the Turkish Cypriot Community. In these countries, the survey covers the national population of citizens of the respective nationalities and the population of citizens of all the European Union Member States that are residents in those countries and have a sufficient command of one of the respective national language(s) to answer the questionnaire. The basic sample design applied in all states is a multi-stage, random (probability) one. In each country, a number of sampling points was drawn with probability proportional to population size (for a total coverage of the country) and to population density.

In order to do so, the sampling points were drawn systematically from each of the "administrative regional units", after stratification by individual unit and type of area. They thus represent the whole territory of the countries surveyed according to the EUROSTAT NUTS II (or equivalent) and according to the distribution of the resident population of the respective nationalities in terms of metropolitan, urban and rural areas. In each of the selected sampling points, a starting address was drawn, at random. Further addresses (every Nth address) were selected by standard "random route" procedures, from the initial address. In each household, the respondent was drawn, at random (following the "closest birthday rule"). All interviews were conducted face-to-face in people's homes and in the appropriate national language. As far as the data capture is concerned, CAPI (*Computer Assisted Personal Interview*) was used in those countries where this technique was available.

ABBREVIATIONS	COUNTRIES	INSTITUTES	N° INTERVIEWS	FIELDWORK	DATES	POPULATION 15+
BE	Belgium	TNS Dimarso	1.020	28/03/2006	26/04/2006	8.598.982
CZ	Czech Rep.	TNS Aisa	1.068	29/03/2006	14/04/2006	8.571.710
DK	Denmark	TNS Gallup DK	1.008	29/03/2006	01/05/2006	4.380.063
DE	Germany	TNS Infratest	1.526	28/03/2006	23/04/2006	64.174.295
EE	Estonia	Emor	1.002	31/03/2006	24/04/2006	887.094
EL	Greece	TNS ICAP	1.000	28/03/2006	24/04/2006	8.674.230
ES	Spain	TNS Demoscopia	1.005	28/03/2006	24/04/2006	35.882.820
FR	France	TNS Sofres	1.020	30/03/2006	24/04/2006	44.010.619
IE	Ireland	TNS MRBI	1.003	30/03/2006	30/04/2006	3.089.775
IT	Italy	TNS Abacus	1.000	30/03/2006	01/05/2006	49.208.000
CY	Rep. of Cyprus	Synovate	507	31/03/2006	24/04/2006	552.213
CY(tcc)	Turkish Cypriot Comm.	KADEM	500	29/03/2006	15/04/2006	157.101
LV	Latvia	TNS Latvia	1.018	28/03/2006	23/04/2006	1.394.351
LT	Lithuania	TNS Gallup Lithuania	1.019	31/03/2006	23/04/2006	2.803.661
LU	Luxembourg	TNS ILReS	503	27/03/2006	24/04/2006	367.199
HU	Hungary	TNS Hungary	1.020	04/04/2006	25/04/2006	8.503.379
MT	Malta	MISCO	500	28/03/2006	21/04/2006	322.917
NL	Netherlands	TNS NIPO	1.009	04/04/2006	25/04/2006	13.242.328
AT	Austria	Österreichisches Gallup-Institute	1.017	31/03/2006	20/04/2006	6.679.444
PL	Poland	TNS OBOP	1.000	30/03/2006	26/04/2006	31.610.437
PT	Portugal	TNS EUROTESTE	1.002	31/03/2006	24/04/2006	8.080.915
SI	Slovenia	RM PLUS	1.033	30/03/2006	26/04/2006	1.663.869
SK	Slovakia	TNS AISA SK	1.078	31/03/2006	19/04/2006	4.316.438
FI	Finland	TNS Gallup Oy	1.006	27/03/2006	26/04/2006	4.279.286
SE	Sweden	TNS GALLUP	1.017	28/03/2006	24/04/2006	7.376.680
UK	United Kingdom	TNS UK	1.312	27/03/2006	26/04/2006	47.685.578
BG	Bulgaria	TNS BBSS	1.015	27/03/2006	10/04/2006	6.695.512
RO	Romania	TNS CSOP	1.007	27/03/2006	27/04/2006	18.145.036
HR	Croatia	Puls	1.000	29/03/2006	25/04/2006	3.682.826
TR	Turkey	TNS PIAR	1.005	29/03/2006	26/04/2006	47.583.830
TOTAL			29.220	27/03/2006	01/05/2006	442.620.588

For each country a comparison between the sample and the universe was carried out. The Universe description was derived from Eurostat population data or from national statistics offices. For all countries surveyed, a national weighting procedure, using marginal and intercellular weighting, was carried out based on this Universe description. In all countries, gender, age, region and size of locality were introduced in the iteration procedure. For international weighting (i.e. EU averages), TNS Opinion & Social applies the official population figures as provided by EUROSTAT or national statistic offices. The total population figures for input in this post-weighting procedure are listed above.

Readers are reminded that survey results are estimations, the accuracy of which, everything being equal, rests upon the sample size and upon the observed percentage. With samples of about 1,000 interviews, the real percentages vary within the following confidence limits:

Observed percentages	10% or 90%	20% or 80%	30% or 70%	40% or 60%	50%
Confidence limits	± 1.9 points	± 2.5 points	± 2.7 points	± 3.0 points	± 3.1 points

DOTAZNÍK

A	Naše číslo prieskumu (101-105)						
	<table border="1" style="width: 100%; height: 20px; border-collapse: collapse;"> <tr> <td style="width: 20%;"></td> <td style="width: 20%;"></td> <td style="width: 20%;"></td> <td style="width: 20%;"></td> <td style="width: 20%;"></td> </tr> </table>						
	EB65.1 A						
B	Kód krajiny (106-107)						
	<table border="1" style="width: 100%; height: 20px; border-collapse: collapse;"> <tr> <td style="width: 50%;"></td> <td style="width: 50%;"></td> </tr> </table>						
	EB65.1 B						
C	Klientové číslo prieskumu (108-110)						
	<table border="1" style="width: 100%; height: 20px; border-collapse: collapse;"> <tr> <td style="width: 33%;"></td> <td style="width: 33%;"></td> <td style="width: 33%;"></td> </tr> </table>						
	EB65.1 C						
D	Číslo rozhovoru (111-116)						
	<table border="1" style="width: 100%; height: 20px; border-collapse: collapse;"> <tr> <td style="width: 16.6%;"></td> <td style="width: 16.6%;"></td> <td style="width: 16.6%;"></td> <td style="width: 16.6%;"></td> <td style="width: 16.6%;"></td> <td style="width: 16.6%;"></td> </tr> </table>						
	EB65.1 D						
E	VERZIA DOTAZNÍKA						
	(117)						
	<table border="1" style="width: 100%; border-collapse: collapse;"> <tr> <td style="width: 90%; background-color: #e8f5e9;">A</td> <td style="width: 10%; text-align: center;">1</td> </tr> <tr> <td style="background-color: #e8f5e9;">B</td> <td style="text-align: center;">2</td> </tr> </table>	A	1	B	2		
A	1						
B	2						
	EB64.2 E						
	POLOŽKU 26 SA SPÝTAJTE IBA V BULHARSKU						
	POLOŽKU 27 SA SPÝTAJTE IBA V RUMUNSKU						
	POLOŽKU 28 SA SPÝTAJTE IBA V TURECKU						
	POLOŽKU 29 SA SPÝTAJTE IBA V CHORVÁTSKU						
	POLOŽKU 30 SA SPÝTAJTE IBA V TURECKEJ ČASTI CYPRU						

Q1	Aká je Vaša štátna príslušnosť? Povedzte mi prosím krajinu alebo krajiny, kde ste občanom
----	---

(MOŽNOSŤ VIACERÝCH ODPOVEDÍ)

(118-149)

Belgicko	1,
Dánsko	2,
Nemecko	3,
Grécko	4,
Španielsko	5,
Francúzsko	6,
Írsko	7,
Taliansko	8,
Luxembursko	9,
Holandsko	10,
Portugalsko	11,
Spojené Kráľovstvo (Veľká Británia, Severné Írsko)	12,
Rakúsko	13,
Švédsko	14,
Fínsko	15,
Cyperská republika (Juh)	16,
Česká republika	17,
Estónsko	18,
Maďarsko	19,
Lotyšsko	20,
Litva	21,
Malta	22,
Poľsko	23,
Slovensko	24,
Slovinsko	25,
	26,
	27,
	28,
	29,
	30,
Iné krajiny: VYPÍŠTE:	31,
Nevie, bez odpovede [NEPONÚKAJTE]	32,

EB65.1 Q1 TREND MODIFIED

AK INÁ ODPOVEĎ ALEBO NEVIE, UKONČITE ROZHOVOR

QA1 Keď sa stretnete s priateľmi, povedali by ste, že diskutujete o politických záležitostiach často, (150)

často	1
príležitostne	2
nikdy	3
nevie, bez odpovede (NEPONÚKAJTE)	4

EB64.2 QA1

QA2 Keď ste presvedčený(á) o svojom názore, stane sa Vám niekedy, že presviedčate svojich

PREČÍTAJTE

(151)

často	1
z času na čas	2
zriedka	3
nikdy	4
nevie, bez odpovede (NEPONÚKAJTE)	5

EB64.2 QA2

QA3 Celkovo ste veľmi spokojný(á), skôr spokojný(á), nie veľmi spokojný(á), vôbec nie

PREČÍTAJTE

(152)

veľmi spokojný(á)	1
skôr spokojný(á)	2
nie veľmi spokojný(á)	3
vôbec nie spokojný(á)	4
nevie, bez odpovede (NEPONÚKAJTE)	5

EB64.2 QA3

QA4 Aké sú Vaše očakávania pre nasledujúcich 12 mesiacov, bude nasledujúcich 12 mesiacov

PREČÍTAJTE LEPŠIE HORŠIE ROVNAKÉ NEVIEM

(153)	1	vášho života celkovo	1	2	3	4
(154)	2	ekonomickej situácie na Slovensku	1	2	3	4
(155)	3	finančnej situácie Vašej domácnosti	1	2	3	4
(156)	4	možnosti zamestnania na Slovensku	1	2	3	4
(157)	5	Vašej osobnej situácie v zamestnaní	1	2	3	4

EB64.2 QA4

QA5 Ak porovnáte Vašu súčasnú osobnú situáciu so situáciou spred piatich rokov povedali by ste,

(158)

zlepšila sa	1
zostala rovnaká	2
zhoršila sa	3
nevie, bez odpovede (NEPONÚKAJTE)	4

EB64.2 QA5

QA6	Očakávate, že sa v priebehu najbližších piatich rokov Vaša osobná situácia zlepší, zostane	(159)
	zlepší sa	1
	zostane rovnaká	2
	zhorší sa	3
	nevie, bez odpovede (NEPONÚKAJTE)	4

EB64.2 QA6

Q7	Už ste niekedy videli tento symbol?
----	-------------------------------------

UKÁŽTE EURÓPSKU ZÁSTAVU

	(160)
áno	1
nie	2
nevie, bez odpovede (NEPONÚKAJTE)	3

EB62.0 Q8a

PÝTAJTE SA QA8 AK "ÁNO", OZNAČENÉ 1 V QA7 - OSTATNÍ PREJDITE NA QA9

QA8	Mohli by ste mi povedať, aký má tento symbol význam?
-----	--

NEČÍTAJTE

	(161)
Respondent spomenul jeden z nasledujúcich významov: Európa, Európska	1
Respondent spomenul iný význam (VYPÝŠTE)	2
nie	3
nevie, bez odpovede (NEPONÚKAJTE)	4

EB62.0 Q8b

PÝTAJTE SA VŠETKÝCH

Q9	Tento symbol je Európska zástava. Mám tu zoznam výrokov, ktoré sa jej týkajú. Zaujíma ma
----	--

	PREČÍTAJTE	SKOR	SKOR	NEVIEM
(162)	1 Táto zástava je dobrý symbol pre Európu	1	2	3
(163)	2 Táto zástava symbolizuje niečo dobré	1	2	3
(164)	3 Stotožňujem sa s touto zástavou	1	2	3
(165)	4 Táto zástava by mala byť na všetkých verejných	1	2	3

EB62.0 Q9

QA10: NEPÝTAJTE SA POLOŽKY 1,3 a 4 na CY (tč)

QA10	Rád(a) by som sa Vás spýtal(a) do akej miery dôverujete niektorým inštitúciám. Povedzte mi
------	--

	PREČÍTAJTE	SKÔR	SKÔR	NEVIEM
(166)	1 Súdny a právny systém Slovenska	1	2	3
(167)	2 Politické strany	1	2	3
(168)	3 Vláda Slovenskej republiky	1	2	3
(169)	4 Národná rada Slovenskej republiky	1	2	3
(170)	5 Európska únia	1	2	3
(171)	6 Organizácia spojených národov	1	2	3

EB64.2 QA7 TREND MODIFIED

NEPÝTAJTE SA QA11a A QA12a v BG, RO, TR, HR a CY(tč) - BG, RO, TR, HR a CY(tč)

QA11a Vo všeobecnosti si myslíte, že členstvo Slovenska v Európskej únii je...?

PREČÍTAJTE

(172)

dobrá vec	1
zlá vec	2
ani dobrá ani zlá vec	3
nevie, bez odpovede (NEPONÚKAJTE)	4

EB64.2 QA8a

QA12a Ak zvážite všetky okolnosti, povedali by ste, že Slovensko má alebo nemá prospech a výhody

(173)

áno, má výhody	1
nie, nemá výhody	2
nevie, bez odpovede (NEPONÚKAJTE)	3

EB64.2 QA9a

QA11b A QA12b SA PÝTAJTE IBA v BG, RO, TR, HR a CY (tč) - OSTATNÍ PREJDITE NA

QA11b

(174)

	1
	2
	3
	4

EB64.2 QA8b

QA12b

(175)

	1
	2
	3

EB64.2 QA9b

PÝTAJTE SA VŠETKÝCH

QA13 Vo všeobecnosti, aký máte dojem a pocit z Európskej únie - veľmi pozitívny, skôr pozitívny,

(176)

Veľmi pozitívny	1
Skôr pozitívny	2
Neutrálny	3
Skôr negatívny	4
Veľmi negatívny	5
NEVIEM	6

EB64.2 QA11

QA14 Čo pre Vás osobne Európska únia znamená?

PREDLOŽTE KARTU. MOŽNOSŤ VIACERÝCH ODPOVEDÍ. ROTUJTE - PRI KAŽDOM

(177-192)

mier	1,
ekonomická prosperita	2,
demokracia	3,
sociálna ochrana	4,
sloboda cestovania, štúdia a práce kdekoľvek v Európskej únii	5,
kultúrna rôznorodosť	6,
"silnejšie slovo" vo svete	7,
Euro	8,
nezamestnanosť	9,
byrokracia	10,
plytvanie peniazmi	11,
strata našej kultúrnej identity	12,
zvýšená kriminalita	13,
nedostatočná kontrola vonkajších hraníc	14,
iné (NEPONÚKAJTE) VYPÍŠTE:	15,
nevie, bez odpovede (NEPONÚKAJTE)	16,

EB64.2 QA13

NEPÝTAJTE SA QA15a v BG, RO, TR, HR a CY (tč) - BG, RO, TR, HR a CY (tč) PREJDITE

QA15a Povedzte mi prosím pre každý z nasledujúcich výrokov, či s ním skôr súhlasíte alebo skôr

	PREČÍTAJTE	SKÔR	SKÔR	NEVIE
--	------------	------	------	-------

(193)	1	Cítim sa bezpečnejšie, pretože Slovensko je členom	1	2	3
(194)	2	Mám pocit, že sme ekonomicky stabilnejší, pretože	1	2	3
(195)	3	Cítim, že sme politicky stabilnejší, pretože	1	2	3
(196)	4	Môj hlas v Európskej únii niečo znamená	1	2	3
(197)	5	Rozumiem tomu, ako pracuje Európska únia	1	2	3
(198)	6	Záujmy Slovenska sú v Európskej únii dostatočne	1	2	3
(199)	7	Slovensko bude mať v budúcnosti v Európskej únii	1	2	3
(200)	8	V Európskej únii majú najväčšie krajiny najväčšiu	1	2	3

EB63.4 QA14a (items 1-3+6-8) + EB64.2 QA15 (4-5)

QA15b SA PÝTAJTE IBA v BG, RO, TR, HR a CY(tč) - OSTATNÍ PREJDITE NA QA16a

QA15b

|--|--|--|--|--|

(201)	1		1	2	3
(202)	2		1	2	3
(203)	3		1	2	3
(204)	4		1	2	3
(205)	5		1	2	3
(206)	6		1	2	3
(207)	7		1	2	3
(208)	8		1	2	3

EB63.4 QA14b (items 1-3+6-8) + EB64.2 QA15 (4-5)

PÝTAJTE SA VŠETKÝCH

QA16a Podľa Vášho názoru, bude Európska únia zohrávať o päť rokov dôležitejšiu úlohu, menej

QA16b A čo by ste si želali Vy o päť rokov, aby Európska únia zohrávala dôležitejšiu úlohu, menej

	(209)	(210)
PREČÍTAJTE	QA16a	QA16b
	očakávanie	želanie
dôležitejšiu úlohu	1	1
menej dôležitú úlohu	2	2
rovnakú úlohu	3	3
nevie, bez odpovede (NEPONÚKAJTE)	4	4

EB63.4 QA15a QA15b

NEPÝTAJTE SA POLOŽKU 9 v BE, DE, EL, ES, FR, IE, IT, LU, NL, AT, PT a FI

QA17 Niektorí ľudia môžu mať obavy z budovania Európy, Európskej únie. Máme tu zoznam vecí, o

	PREČÍTAJTE	V	v	nevie
(211)	1 Strata moci menších členských štátov	1	2	3
(212)	2 Nárast pašovania drog a medzinárodného	1	2	3
(213)	3 Naša krajina bude platiť viac a viac Európskej únii	1	2	3
(214)	4 Strata sociálnych výhod	1	2	3
(215)	5 Strata národnej identity a kultúry	1	2	3
(216)	6 Ekonomická kríza	1	2	3
(217)	7 Presun pracovných miest do krajín s nižšími	1	2	3
(218)	8 Viac ťažkostí pre slovenských poľnohospodárov	1	2	3
(219)	9 Koniec slovenskej koruny	1	2	3

EB64.2 QA18 TREND MODIFIED

PÝTAJTE SA VŠETKÝCH

QA18 Približne ako často...

PREDLOŽTE KARTU SO STUPNICOU

	PREČÍTAJTE	Každý deň	Niekoľko krát za týždeň	Raz, dvakrát za týždeň	Menšie často	Nikdy	NEVIEM
(220)	1 pozeráte správy v televízii?	1	2	3	4	5	6
(221)	2 čítate správy v novinách?	1	2	3	4	5	6
(222)	3 počúvate správy v rozhlase?	1	2	3	4	5	6

EB64.2 QA19

QA19 Ako hodnotíte svoje znalosti o Európskej únii, jej politike a inštitúciách? Použite nasledujúcu

UKÁŽTE KARTU SO STUPNICOU

(223-224)

NEVIEM VÔBEC NIČ					VIEM VEĽMI VEĽA				
1	2	3	4	5	6	7	8	9	10

nevie, bez odpovede (NEPONÚKAJTE)

11

EB64.2 QA20

QA20 Ktoré z nasledujúcich zdrojov využívate, keď hľadáte informácie o Európskej únii, jej politike,

UKÁŽTE KARTU - PREČÍTAJTE - MOŽNOSŤ VIACERÝCH ODPOVEDÍ

(225-236)

navštevujem konferencie, prednášky, schôdze	1,
rozhovory s príbuznými, priateľmi, kolegami	2,
denníky	3,
iné noviny a časopisy	4,
televízia	5,
rozhlas	6,
internet	7,
knihy, brožúrky, informačné letáky	8,
telefón (informačné linky, Europe Direct, atď.)	9,
nikdy nehľadám takéto informácie, nezaujíma ma to (SPONTÁNNÉ)	10,
iné (NEPONÚKAJTE) VYPÍŠTE:	11,
nevie, bez odpovede (NEPONÚKAJTE)	12,

EB64.2 QA23

(NENAVRHUJTE - ZAZNAČTE - MOŽNOSŤ VIACERÝCH ODPOVEDÍ) - (ZADAJTE

D49a Môžete mi povedať, ktoré televízne stanice, ak nejaké, pozeráte pravidelne, teda aspoň

OZNAČENIA TELEVÍZNYCH STANÍC (NÁRODNÉ KÓDY)

10 2 (237,238-257)

--

EB64.2 D49a

(NENAVRHUJTE - ZAZNAČTE - MOŽNOSŤ VIACERÝCH ODPOVEDÍ) - (ZADAJTE

D49b Môžete mi povedať, ktoré rozhlasové stanice, ak nejaké, počúvate pravidelne, teda aspoň

OZNAČENIA ROZHLASOVÝCH STANÍC (NÁRODNÉ KÓDY)

10 2 (258,259-278)

--

EB64.2 D49b

(NENAVRHUJTE - ZAZNAČTE - MOŽNOSŤ VIACERÝCH ODPOVEDÍ) - (ZADAJTE

D49c Môžete mi povedať, ktoré denníky, ak nejaké, čítate pravidelne, teda aspoň trikrát do týždňa?

OZNAČENIA DENNÍKOV (NÁRODNÉ KÓDY)

10 2 (279,280-299)

--

EB64.2 D49c

QA21 Myslíte si vo všeobecnosti, že slovenské ... hovoria o Európskej únii príliš veľa, primerane

(JEDNA ODPOVEĎ V KAŽDOM RIADKU)

(PREČÍTAJTE) Príliš veľa Primerane Príliš málo NEVIEM

(300)	1	Televízia	1	2	3	4
(301)	2	Rozhlas	1	2	3	4
(302)	3	Tlač	1	2	3	4

EB64.2 QA24

QA22 A myslíte si, že slovenské ... hovoria o Európskej únii príliš pozitívne, objektívne alebo príliš

(JEDNA ODPOVEĎ V KAŽDOM RIADKU)

(PREČÍTAJTE) Príliš Objektívne Príliš NEVIEM

(303)	1	Televízia	1	2	3	4
(304)	2	Rozhlas	1	2	3	4
(305)	3	Tlač	1	2	3	4

EB64.2 QA25

QA23 Počuli ste už niekedy o...?

(PREČÍTAJTE) ÁNO NIE NEVIEM

(306)	1	Európskom parlamente	1	2	3
(307)	2	Európskej komisii	1	2	3
(308)	3	Rade Európskej únie	1	2	3
(309)	4	Súdnom dvore Európskych spoločenstiev	1	2	3
(310)	5	Európskej centrálnej banke	1	2	3

EB64.2 QA26 TREND MODIFIED

QA24 A pre každú z nasledujúcich Európskych inštitúcií mi prosím povedzte, či si myslíte, že

(PREČÍTAJTE) ZOHRÁVA NEZOHRÁ NEVIEM

(311)	1	Európsky parlament	1	2	3
(312)	2	Európska komisia	1	2	3
(313)	3	Rada Európskej únie	1	2	3
(314)	4	Súdny dvor Európskych spoločenstiev	1	2	3
(315)	5	Európska centrálna banka	1	2	3

EB63.4 QA22

QA25 Povedzte mi prosím ku každej inštitúcii, či jej skôr dôverujete alebo skôr nedôverujete?

(PREČÍTAJTE) SKÔR SKÔR NEVIEM

(316)	1	Európsky parlament	1	2	3
(317)	2	Európska komisia	1	2	3
(318)	3	Rada Európskej únie	1	2	3
(319)	4	Súdny dvor Európskych spoločenstiev	1	2	3
(320)	5	Európska centrálna banka	1	2	3

EB64.2 QA27 TREND MODIFIED

QA26 Mohli by ste mi prosím povedať, či sú nasledujúce výroky o Európskej únii podľa Vás pravdivé

(PREČÍTAJTE) PRAVDIV NEPRAVD NEVIEM

(321)	1	Európska únia v súčasnosti pozostáva z 15	1	2	3
(322)	2	Poslanci Európskeho parlamentu sú volení priamo	1	2	3
(323)	3	Väčšina európskeho rozpočtu sa použije na	1	2	3

EB64.2 QA28 TREND MODIFIED

QA 27a A QA27b SA PÝTAJTE IBA v AT

QA27a

(324)

.		1
.		2
.		3

EB64.2 QA29a TREND MODIFIED

QA27b

(325)

.		1
.		2
.		3
.		4
.		5

EB64.2 QA29b TREND MODIFIED

QA27c A QA27d SA PÝTAJTE IBA v FI

QA27c

(326)

.		1
.		2
.		3

EB64.2 QA29c TREND MODIFIED

QA27d

(327)

.		1
.		2
.		3
.		4
.		5

EB64.2 QA29d TREND MODIFIED

PÝTAJTE SA QA28a VO VERZII DOTAZNÍKA A - OSTATNÍ PREJDITE NA QA28b

QA28a Čo si myslíte, ktoré sú dva najdôležitejšie problémy, ktorým musí Slovensko v súčasnosti

PREDLOŽTE KARTU - MAX. 2 MOŽNÉ ODPOVEDE

(328-343)

kriminalita	1,
verejná doprava	2,
ekonomická situácia	3,
rastúce ceny/inflácia	4,
daňový systém	5,
nezamestnanosť	6,
terorizmus	7,
obrana/zahraničná politika	8,
bývanie	9,
prísťahovalectvo	10,
systém zdravotnej starostlivosti	11,
vzdelávací systém	12,
dôchodky	13,
ochrana životného prostredia	14,
iné (SPONTÁNNE - VYPÍŠTE)	15,
nevie, bez odpovede (NEPONÚKAJTE)	16,

EB64.2 QA30 TREND MODIFIED

QA28ao SA PÝTAJTE AK "INÉ", OZNAČENÉ 15 v QA28a - OSTATNÍ PREJDITE NA QA29

QA28ao Prosím upresnite aké iné.

10 2 (344,345-364)

EB65.2 NEW

PÝTAJTE SA QA28b VO VERZII DOTAZNÍKA B - OSTATNÍ PREJDITE NA QA29

QA28b Čo si myslíte, ktoré sú dva najdôležitejšie problémy, ktorým musí Slovensko v súčasnosti

(NEČÍTAJTE - MAXIMÁLNE 2 MOŽNÉ ODPOVEDE)

(365-380)

kriminalita	1,
verejná doprava	2,
ekonomická situácia	3,
rastúce ceny/inflácia	4,
daňový systém	5,
nezamestnanosť	6,
terorizmus	7,
obrana/zahraničná politika	8,
bývanie	9,
prísťahovalectvo	10,
systém zdravotnej starostlivosti	11,
vzdelávací systém	12,
dôchodky	13,
ochrana životného prostredia	14,
Iné (VYPÍŠTE)	15,
Nevie, bez odpovede	16,

EB65.2 NEW

QA28bo SA PÝTAJTE AK "INÉ", OZNAČENÉ 15 v QA28b - OSTATNÍ PREJDITE NA QA29

QA28bo Prosím upresnite aké iné.

10 2 (381,382-401)

--

EB65.2 NEW

PÝTAJTE SA VŠETKÝCH

QA29 Myslite si, že Európska únia hrá na Slovensku v nasledujúcich otázkach pozitívnu úlohu,

	PREČÍTAJTE	POZITÍVN	NEGATÍV	ANI	NEVIE
(402)	1 boj proti kriminalite	1	2	3	4
(403)	2 verejná doprava	1	2	3	4
(404)	3 ekonomická situácia	1	2	3	4
(405)	4 rastúce ceny/inflácia	1	2	3	4
(406)	5 daňový systém	1	2	3	4
(407)	6 boj proti nezamestnanosti	1	2	3	4
(408)	7 boj proti terorizmu	1	2	3	4
(409)	8 obrana a zahraničné veci	1	2	3	4
(410)	9 bývanie	1	2	3	4
(411)	10 prisťahovalectvo	1	2	3	4
(412)	11 systém zdravotnej starostlivosti	1	2	3	4
(413)	12 vzdelávací systém	1	2	3	4
(414)	13 dôchodky	1	2	3	4
(415)	14 ochrana životného prostredia	1	2	3	4

EB63.4 QA27

QA30 Aký máte názor na každý z nasledujúcich výrokov? Povedzte mi, prosím, pre každý výrok, či

	PREČÍTAJTE - MENTE PORADIE POLOŽIEK. V	ZA	PROTI	NEVIE
(416)	1 Európska menová únia s jednotnou menou - Euro	1	2	3
(417)	2 Spoločná zahraničná politika členských štátov	1	2	3
(418)	3 Spoločná obranná a bezpečnostná politika	1	2	3
(419)	4 Ďalšie rozšírenie Európskej únie o nové krajiny v	1	2	3
(420)	5 Ústava Európskej únie	1	2	3
(421)	6 Rýchlosť budovania Európy je v jednej skupine	1	2	3

EB64.2 QA32 TREND MODIFIED

QA31 Teraz Vám prečítam zoznam činností, ktoré by Európska únia mohla uskutočniť. Povedzte mi

UKÁŽTE KARTU - PREČÍTAJTE - NAJVIAC TRI ODPOVEDE

	(422-439)
Prijatie nových členských krajín	1,
Priblížiť sa k občanom Európskej únie, napríklad prostredníctvom lepšieho	2,
Úspešné zavedenie jednotnej európskej meny - Eura	3,
Boj proti chudobe a vytláčaniu niektorých skupín ľudí na okraj spoločnosti	4,
Ochrana životného prostredia	5,
Zaručenie kvality potravinárskych výrobkov	6,
Ochrana spotrebiteľov a zaručenie kvality ostatných výrobkov	7,
Boj proti nezamestnanosti	8,
Reformovanie inštitúcií Európskej únie a spôsob ich fungovania	9,
Boj proti organizovanému zločinu a pašovaniu drog	10,
Presadzovanie politického a diplomatického významu Európskej únie na	11,
Udržanie mieru a bezpečnosti v Európe	12,
Garantovanie práv jednotlivca a rešpektovanie princípov demokracie v	13,
Boj proti terorizmu	14,
Boj proti nelegálnemu prisťahovalectvu	15,
Iné (NEPONÚKAJTE) VYPÍŠTE:	16,
Žiadne zo spomenutých (SPONTÁNNE)	17,
nevie, bez odpovede (NEPONÚKAJTE)	18,

EB64.2 QA34

QA32 Európska únia už má Spoločnú zahraničnú a bezpečnostnú politiku a Európsku obrannú a

PREČÍTAJTE - MEŇTE PORADIE POLOŽIEK. V SKÔR SKÔR NEVIEM

(440)	1	Európska únia by mala mať svojho vlastného	1	2	3
(441)	2	Zahraničná politika Európskej únie by mala byť	1	2	3
(442)	3	Európska únia by mala mať spoločnú	1	2	3

EB63.4 QA32 TREND MODIFIED

QA33 A vo všeobecnosti, by ste povedali, že v porovnaní so stavom spred piatich rokov, je

(PREČÍTAJTE – IBA JEDNA ODPOVEĎ)

	(443)
Dôležitejšia	1
Menej dôležitá	2
Nezmenila sa	3
NEVIEM	4

EB63.4 QA33c

NEPÝTAJTE SA QA34a a QA34b NA CY (tč) - CY (tč) PREJDITE NA QA35

QA34a Celkovo ste úplne spokojný(á), skôr spokojný(á), nie veľmi spokojný(á) alebo vôbec nie

QA34b Celkovo, ste úplne spokojný(á), skôr spokojný(á), nie veľmi spokojný(á) alebo vôbec nie

PREDLOŽTE KARTU SO STUPNICOU

	(444)	(445)
PREČÍTAJTE	QA34a	QA34b
	Na Slovensku	V Európskej únii
úplne spokojný(á)	1	1
skôr spokojný (á)	2	2
nie veľmi spokojný(á)	3	3
vôbec nie spokojný(á)	4	4
nevie, bez odpovede (NEPONÚKAJTE)	5	5

EB63.4 QA34a QA34b

PÝTAJTE SA VŠETKÝCH

QA35 Ľudia sa môžu cítiť rôzne spätí so svojím mestom, obcou, regiónom, krajinou, alebo s

PREDLOŽTE KARTU SO STUPNICOU

	PREČÍTAJTE	ÚZKO	DOST	NIE VEĽMI	VÔBEC	NEVIEM	
(446)	1	S Vaším mestom/s Vašou	1	2	3	4	5
(447)	2	S Vaším regiónom	1	2	3	4	5
(448)	3	So Slovenskom	1	2	3	4	5
(449)	4	(VERZIA DOTAZNÍKA A) S	1	2	3	4	5
(450)	5	(VERZIA DOTAZNÍKA B) S	1	2	3	4	5

EB63.4 QA35 TREND MODIFIED

QA36 Mohli by ste mi prosím povedať, pri každom z nasledujúcich pojmov, či vo Vás vyvoláva niečo

PREDLOŽTE KARTU SO STUPNICOU – MEŇTE PORADIE POLOŽIEK

		Veľmi	Skôr	Skôr	Veľmi	NEVIEM
(451)	1 Podnik	1	2	3	4	5
(452)	2 Konkurencia	1	2	3	4	5
(453)	3 Sociálne zabezpečenie	1	2	3	4	5
(454)	4 Voľný trh	1	2	3	4	5
(455)	5 Protekcionizmus,	1	2	3	4	5
(456)	6 Globalizácia	1	2	3	4	5
(457)	7 Odbory	1	2	3	4	5
(458)	8 Reformy	1	2	3	4	5
(459)	9 Verejná správa (N)	1	2	3	4	5

EB63.4 QA36 TREND MODIFIED

Prejdime k inej téme

QB1 Počuli ste už Vy osobne o Európskej ústave?

PREČÍTAJTE - LEN JEDNA ODPOVEĎ

	(460)
Áno a vo všeobecnosti poznáte jej obsah	1
Áno, ale o jej obsahu viete len veľmi málo	2
Nie	3

EB63.4 QC1

NEPÝTAJTE SA QB2 v ES, EL, IT, SI, HU, LU, CY, MT, SK, LV, AT, DE, LT a BE - TIE

QB2

	(461)
	1
	2
	3
	4
	5

EB64.2 QA46 FILTER ON COUNTRIES MODIFIED

PÝTAJTE SA VŠETKÝCH

QB3 Pri každom z nasledujúcich výrokov mi prosím povedzte, či s ním úplne súhlasíte, skôr

(JEDNA ODPOVEĎ V KAŽDOM RIADKU)

	(PREČÍTAJTE)	Úplne	Skôr	Skôr	Vôbec	NEVIEM
(462)	1 demokratickejšie	1	2	3	4	5
(463)	2 efektívnejšie	1	2	3	4	5
(464)	3 prehľadnejšie	1	2	3	4	5

EB64.2 QA47

QB4 Pri každom z nasledujúcich výrokov mi prosím povedzte, či s ním úplne súhlasíte, skôr

(JEDNA ODPOVEĎ V KAŽDOM RIADKU)

	(PREČÍTAJTE)	Úplne	Skôr	Skôr	Vôbec	NEVIEM
(465)	1 silnejšia vo svete	1	2	3	4	5
(466)	2 konkurencieschopnejšia	1	2	3	4	5
(467)	3 viac sociálne orientovaná	1	2	3	4	5

EB64.2 QA48

PÝTAJTE SA QB5 IBA V EU25 - OSTATNÍ PREJDITE NA QC1

QB5 Európsku ústavu ratifikovalo 13 krajín, ale Francúzsko a Holandsko hlasovali „proti“. Ktorý z

PREČÍTAJTE - LEN JEDNA ODPOVEĎ

	(468)
Členské štáty Európskej únie by mali pokračovať v procese ratifikácie	1
O Európskej ústave by malo znovu rokovať	2
Od Európskej ústavy by sa malo upustiť	3
Nevie, bez odpovede	4

EB64.2 QA49

Teraz prejdime k ďalšej téme

PÝTAJTE SA VŠETKÝCH

QC1 Ako by ste hodnotili súčasnú situáciu v každej z nasledujúcich oblastí?

PREDLOŽTE KARTU

	PREČÍTAJTE	VELMI	SKÔR	SKÔR	VELMI	NEVIEM
(469)	1 Stav slovenskej ekonomiky	1	2	3	4	5
(470)	2 Stav európskej ekonomiky	1	2	3	4	5
(471)	3 Stav zamestnanosti na	1	2	3	4	5
(472)	4 Stav životného prostredia na	1	2	3	4	5
(473)	5 Stav sociálnej starostlivosti	1	2	3	4	5
(474)	6 Kvalita Vášho života	1	2	3	4	5
(475)	7 Vaša finančná situácia	1	2	3	4	5

EB63.4 QD1

QC2 V každej z nasledujúcich oblastí mi prosím povedzte, či je situácia na Slovensku lepšia alebo

PREDLOŽTE KARTU

	PREČÍTAJTE	O VEL' A LEP ŠIA	SKÔ R LEP ŠIA	SKÔ R HOR ŠIA	ROZ HOD NE HOR ŠIA	ROV NAK Á (SP ONT ÁNN E)	NEV IEM
--	------------	------------------------------	------------------------	------------------------	--------------------------------	--	------------

(476)	1	Stav slovenskej ekonomiky	1	2	3	4	5	6
(477)	2	Stav zamestnanosti na Slovensku	1	2	3	4	5	6
(478)	3	Stav životného prostredia na Slovensku	1	2	3	4	5	6
(479)	4	Stav sociálnej starostlivosti na Slovensku	1	2	3	4	5	6
(480)	5	Systém vzdelávania	1	2	3	4	5	6
(481)	6	Kvalita života na Slovensku	1	2	3	4	5	6

EB63.4 QD2

QC3 Myslíte si, že v každej z nasledujúcich oblastí bude situácia o päť rokov lepšia alebo horšia

PREDLOŽTE KARTU

	PREČÍTAJTE	O VEL' A LEP ŠIA	TRO CHU LEP ŠIA	TRO CHU HOR ŠIA	ROZ HOD NE HOR ŠIA	ROV NAK Á (SP ONT ÁNN E)	NEV IEM
--	------------	------------------------------	--------------------------	--------------------------	--------------------------------	--	------------

(482)	1	Stav slovenskej ekonomiky	1	2	3	4	5	6
(483)	2	Stav európskej ekonomiky	1	2	3	4	5	6
(484)	3	Stav zamestnanosti na Slovensku	1	2	3	4	5	6
(485)	4	Stav životného prostredia na Slovensku	1	2	3	4	5	6
(486)	5	Stav sociálnej starostlivosti na Slovensku	1	2	3	4	5	6
(487)	6	Kvalita Vášho života	1	2	3	4	5	6

EB63.4 QD3

QC4 Povedali by ste, že európska ekonomika funguje lepšie, horšie alebo rovnako ako

PREDLOŽTE KARTU

	PREČÍTAJTE	FUNGUJE	FUNGUJE	FUNGUJE	NEVIEM
--	------------	---------	---------	---------	--------

(488)	1	Spojených štátov amerických	1	2	3	4
(489)	2	Japonska	1	2	3	4
(490)	3	Číny	1	2	3	4
(491)	4	Indie	1	2	3	4

EB64.2 QA52

QC5 Ktoré z nasledujúcich výrokov na zvýšenie výkonnosti európskej ekonomiky by ste

PREČÍTAJTE - 3 MOŽNÉ ODPOVEDE

(492-499)

Predĺženie oficiálnej pracovnej doby	1,
Zlepšenie vzdelania a profesionálny výcvik	2,
Investovanie do výskumu a vývoja	3,
Uľahčenie procedúry založenia nových spoločností	4,
Efektívnejšie využívanie energie	5,
Investovanie do infraštruktúry (diaľnice, železnice, atď.)	6,
iné (NEPONÚKAJTE) VYPIŠTE:	7,
nevie, bez odpovede (NEPONÚKAJTE)	8,

EB64.2 QA63

Prejdime k ďalšej téme

QD1 Do akej miery sa cítite byť informovaný(á) o rozširovaní Európskej únie, teda o prijímaní

PREČÍTAJTE - LEN JEDNA ODPOVEĎ

(500)

veľmi dobre informovaný(á)	1
dobře informovaný(á)	2
nie veľmi dobre informovaný(á)	3
vôbec nie informovaný(á)	4
nevie, bez odpovede [NEPONÚKAJTE]	5

EB56.3 Q35

QD2 Ktorý z nasledujúcich výrokov najlepšie vystihuje Vašu situáciu? Máte pocit, že viete viac...?

(PREDLOŽTE KARTU – PREČÍTAJTE – LEN JEDNA ODPOVEĎ)

(501)

o výhodách, ktoré by mohlo priniesť rozširovanie Európskej únie	1
o problémoch, ktoré by mohli vzniknúť rozširovaním Európskej únie	2
ani o jednom ani o druhom (SPONTÁNNE)	3
nevie, bez odpovede [NEPONÚKAJTE]	4

NEW

QD3a A ktorý z nasledujúcich výrokov najlepšie vystihuje Vašu situáciu? Máte pocit, že viete viac

(PREDLOŽTE KARTU – PREČÍTAJTE – LEN JEDNA ODPOVEĎ)

(502)

tom, čo získala Európska únia vstupom nových členských štátov do	1
tom, čo získali nové členské štáty vstupom do Európskej únie	2
ani o jednom ani o druhom (SPONTÁNNE)	3
nevie, bez odpovede [NEPONÚKAJTE]	4

NEW

QD3b A ktorý z nasledujúcich výrokov najlepšie vystihuje Vašu situáciu? Máte pocit, že viete viac

(PREDLOŽTE KARTU – PREČÍTAJTE – LEN JEDNA ODPOVEĎ)

(503)

tom, aký prínos by malo pre Európsku úniu jej rozšírenie o budúce členské	1
tom, čo by získali nové členské štáty vstupom do Európskej únie	2
ani o jednom ani o druhom (SPONTÁNNE)	3
nevie, bez odpovede [NEPONÚKAJTE]	4

NEW

QD4 Keď sa zamyslíte nad rozširovaním Európskej únie, o ktorej z nasledujúcich tém by ste chceli

(PREDLOŽTE KARTU – PREČÍTAJTE – 3 MOŽNÉ ODPOVEDE)

(504-516)

úlohu Európskej únie vo svete	1,
mier a stabilitu v Európskej únii	2,
fungovanie demokracie v Európskej únii	3,
politické zjednocovanie Európskej únie	4,
ekonomický rozvoj a prosperitu v Európskej únii	5,
bezpečnosť a trestnú činnosť v Európskej únii	6,
kvalitu života v Európskej únii	7,
hodnoty, ktoré uznáva Európska únia	8,
kultúrnu rozmanitosť Európskej únie	9,
príťahovateľnosť do Európskej únie	10,
žiadne z nich (SPONTÁNNE)	11,
iné (SPONTÁNNE)	12,
nevie, bez odpovede [NEPONÚKAJTE]	13,

NEW

QD5 Ktoré z nasledujúcich zdrojov informácií Vám najviac pomáhajú vytvoriť si názor na záležitosti

(PREDLOŽTE KARTU - PREČÍTAJTE - MOŽNOSŤ VIACERÝCH ODPOVEDÍ)

(517-530)

Noviny	1,
Časopisy	2,
Odborná tlač	3,
Knihy, publikácie	4,
Rozhlas	5,
Televízia	6,
Internet	7,
Navštevovanie konferencií, seminárov	8,
Diskusie s príbuznými, priateľmi, kolegami	9,
Osobné skúsenosti (cestovanie, prázdniny; obchodné kontakty; kultúrne,	10,
Nikdy nehľadám také informácie, nemám o ne záujem (SPONTÁNNE)	11,
Žiadne z nich (SPONTÁNNE)	12,
Iné (SPONTÁNNE)	13,
Nevie, bez odpovede [NEPONÚKAJTE]	14,

NEW

QD6 Kto by mal mať najväčšiu zodpovednosť za poskytovanie informácií o rozširovaní Európskej

(PREDLOŽTE KARTU – PREČÍTAJTE – 3 MOŽNÉ ODPOVEDE)

(531-545)

Slovenská vláda	1,
Regionálna, miestna samospráva	2,
Európsky parlament, členovia Európskeho parlamentu	3,
Slovenský parlament, členovia parlamentu	4,
Európska komisia	5,
Politické strany, organizácie	6,
Mimovládne organizácie, občianske združenia	7,
Náboženské organizácie, štruktúry (vrátane cirkví)	8,
Podniky, firmy	9,
Odbory	10,
Vzdelávacie inštitúcie, akademické inštitúcie	11,
Mediálne spravodajstvo	12,
Žiadne zo spomenutých (SPONTÁNNE)	13,
Iné (SPONTÁNNE - VYPÍŠTE)	14,
Nevie, bez odpovede [NEPONÚKAJTE]	15,

NEW

QD7a Podľa Vás, povedali by ste, že v posledných rokoch bola hodnota vývozu 15 starých

(PREDLOŽTE KARTU – PREČÍTAJTE – LEN JEDNA ODPOVEĎ)

(546)

Hodnota vývozu je väčšia ako hodnota dovozu prichádzajúceho z nových	1
Hodnota vývozu je menšia ako hodnota dovozu prichádzajúceho z nových	2
Hodnota vývozu je rovnaká ako hodnota dovozu prichádzajúceho z nových	3
Nevie, bez odpovede [NEPONÚKAJTE]	4

NEW

QD7b Myslíte si, že po poslednom rozšírení Európskej únie, ktoré sa uskutočnilo v máji 2004, bol

PREČÍTAJTE - LEN JEDNA ODPOVEĎ

(547)

veľmi významný (vysoká miera pohybu obyvateľstva)	1
skôr významný	2
skôr nevýznamný	3
úplne nevýznamný (nízka miera pohybu obyvateľstva)	4
nevie, bez odpovede [NEPONÚKAJTE]	5

NEW

QD8 Pre každý z nasledujúcich výrokov mi prosím, povedzte, či s ním súhlasíte alebo nesúhlasíte.

(PREDLOŽTE KARTU SO STUPNICOU – JEDNA ODPOVEĎ V KAŽDOM RIADKU)

(MEŇTE PORADIE	Rozhodne	Skôr	Skôr	Rozhodne	Nevie, bez
----------------	----------	------	------	----------	------------

(548)	1	je dobrá cesta k	1	2	3	4	5
(549)	2	posilňuje Európsku úniu	1	2	3	4	5
(550)	3	je dobrý spôsob, ako vyjadriť	1	2	3	4	5
(551)	4	upevňuje spoločné európske	1	2	3	4	5

NEW

PÝTAJTE SA QD9a VO VERZII DOTAZNÍKA A - OSTATNÍ PREJDITE NA QD9b

QD9a Pre každý z nasledujúcich výrokov mi prosím, povedzte, či s ním súhlasíte alebo nesúhlasíte.

(PREDLOŽTE KARTU SO STUPNICOU – JEDNA ODPOVEĎ V KAŽDOM RIADKU)

(MEŇTE PORADIE	Rozhodne	Skôr	Skôr	Rozhodne	Nevie, bez
----------------	----------	------	------	----------	------------

(552)	1	zabezpečuje mier a stabilitu	1	2	3	4	5
(553)	2	znižuje šance Európskej	1	2	3	4	5
(554)	3	podporuje demokraciu na	1	2	3	4	5
(555)	4	zhoršuje situáciu v oblasti	1	2	3	4	5
(556)	5	podporuje pokrok v oblasti	1	2	3	4	5

NEW

PÝTAJTE SA QD9b VO VERZII DOTAZNÍKA B - OSTATNÍ PREJDITE NA QD10a

QD9b Pre každý z nasledujúcich výrokov mi, prosím, povedzte, či s ním súhlasíte alebo

(PREDLOŽTE KARTU SO STUPNICOU – JEDNA ODPOVEĎ V KAŽDOM RIADKU)

(MEŇTE PORADIE	Rozhodne	Skôr	Skôr	Rozhodne	Nevie, bez
----------------	----------	------	------	----------	------------

(557)	1	zvyšuje nejednotnosť a	1	2	3	4	5
(558)	2	posilňuje postavenie	1	2	3	4	5
(559)	3	oslabuje demokratické	1	2	3	4	5
(560)	4	zvyšuje ochranu ľudských	1	2	3	4	5
(561)	5	brzdí všetky projekty	1	2	3	4	5

NEW

PÝTAJTE SA QD10a VO VERZII DOTAZNÍKA A - OSTATNÍ PREJDITE NA QD10b

QD10a Pokiaľ ide o ekonomické hľadisko, rozširovanie Európskej únie...

(PREDLOŽTE KARTU SO STUPNICOU – JEDNA ODPOVEĎ V KAŽDOM RIADKU)

	(MEŇTE PORADIE	Rozhodne	Skôr	Skôr	Rozhodne	Nevie, bez	
(562)	1	robí z Európskej únie	1	2	3	4	5
(563)	2	zvyšuje presúvanie	1	2	3	4	5
(564)	3	zvyšuje podporu rozvoja	1	2	3	4	5
(565)	4	zvyšuje usídľovanie sa	1	2	3	4	5

NEW

PÝTAJTE SA QD10b VO VERZII DOTAZNÍKA B - OSTATNÍ PREJDITE NA QD11a

QD10b A z ekonomického hľadiska, rozširovanie Európskej únie...

(PREDLOŽTE KARTU SO STUPNICOU – JEDNA ODPOVEĎ V KAŽDOM RIADKU)

	(MEŇTE PORADIE	Rozhodne	Skôr	Skôr	Rozhodne	Nevie, bez	
(566)	1	znižuje šance pre	1	2	3	4	5
(567)	2	zvyšuje blahobyt všetkých	1	2	3	4	5
(568)	3	znižuje rozpočtové zdroje	1	2	3	4	5
(569)	4	zabezpečuje lepšie	1	2	3	4	5

NEW

PÝTAJTE SA QD11a VO VERZII DOTAZNÍKA A - OSTATNÍ PREJDITE NA QD11b

QD11a Z hľadiska sociálneho, rozširovanie Európskej únie...

(PREDLOŽTE KARTU SO STUPNICOU – JEDNA ODPOVEĎ V KAŽDOM RIADKU)

	(MEŇTE PORADIE	Rozhodne	Skôr	Skôr	Rozhodne	Nevie, bez	
(570)	1	posiluje schopnosť	1	2	3	4	5
(571)	2	znižuje životnú úroveň v	1	2	3	4	5
(572)	3	obohacuje kultúrnu	1	2	3	4	5
(573)	4	uľahčuje cestovanie ľudí ako	1	2	3	4	5

NEW

PÝTAJTE SA QD11b VO VERZII DOTAZNÍKA B - OSTATNÍ PREJDITE NA QD12

QD11b Z hľadiska sociálneho, rozširovanie Európskej únie...

(PREDLOŽTE KARTU SO STUPNICOU – JEDNA ODPOVEĎ V KAŽDOM RIADKU)

	(MEŇTE PORADIE	Rozhodne	Skôr	Skôr	Rozhodne	Nevie, bez	
(574)	1	zvyšuje riziko trestnej	1	2	3	4	5
(575)	2	podporuje rozšírenie	1	2	3	4	5
(576)	3	spôsobuje stratu kultúrnych	1	2	3	4	5
(577)	4	zvyšuje nelegálne	1	2	3	4	5

NEW

PÝTAJTE SA VŠETKÝCH

QD12 Vyberte z nasledujúcich možností tie, ktoré sú podľa Vášho názoru, najdôležitejšie pre

(PREDLOŽTE KARTU – PREČÍTAJTE – 3 MOŽNÉ ODPOVEDE)

	(578-588)
Jasný politický projekt pre Európu	1,
Primeraná podpora Európskej únie v príprave kandidátskych, potenciálnych	2,
Lepšia znalosť a porozumenie medzi ľuďmi v Európskej únii a v	3,
Lepšie zapojenie občanov v Európskej únii a v kandidátskych,	4,
Všeobecné povedomie o výhodách a úskaliach rozširovania Európskej únie	5,
Dodržiavanie záväzkov Európskej únie voči krajinám usilujúcim sa stať	6,
Reformy fungovania inštitúcií Európskej únie	7,
Prijatie hodnôt a princípov Európskej únie kandidátskymi, potenciálnymi	8,
Žiadne z nich (SPONTÁNNE)	9,
Iné (SPONTÁNNE)	10,
Nevie, bez odpovede [NEPONÚKAJTE]	11,

NEW

QD13 Pod krajinami Západného Balkánu rozumieme krajiny ako Chorvátsko, Bývalá juhoslovanská

(PREDLOŽTE KARTU – PREČÍTAJTE – 3 MOŽNÉ ODPOVEDE)

	(589-599)
Prijatie a zavedenie noriem a štandardov Európskej únie	1,
Uzmierenie, spolupráca so susednými krajinami	2,
Zabezpečenie ekonomického rastu	3,
Vysporiadanie sa s politickou nestabilitou	4,
Demokracia	5,
Dodržiavanie ľudských a menšinových práv	6,
Boj s organizovaným zločinom a korupciou	7,
Zdieľanie európskych hodnôt a princípov	8,
Žiadne zo spomenutých (SPONTÁNNE)	9,
Iné (SPONTÁNNE)	10,
Nevie, bez odpovede [NEPONÚKAJTE]	11,

NEW

QD14 Podľa Vášho názoru by bolo rozšírenie Európskej únie o krajiny Západného Balkánu...?

(PREDLOŽTE KARTU – PREČÍTAJTE – LEN JEDNA ODPOVEĎ)

(600)

predovšetkým v záujme Európskej únie	1
predovšetkým v záujme mojej vlastnej krajiny	2
predovšetkým v záujme krajín Západného Balkánu	3
v záujme Európskej únie, ako aj v záujme krajín Západného Balkánu	4
v záujme iných medzinárodných hráčov (napr. USA, Rusko, Čína...)	5
v nikoho záujme (SPONTÁNNE)	6
nevie, bez odpovede [NEPONÚKAJTE]	7

NEW

QD15: NEPÝTAJTE SA POLOŽKU 2 V TR

QD15 Podľa Vás, vstup Turecka do Európskej únie by bol...?

(PREDLOŽTE KARTU – PREČÍTAJTE – LEN JEDNA ODPOVEĎ)

(601)

predovšetkým v záujme Európskej únie	1
predovšetkým v záujme mojej vlastnej krajiny	2
predovšetkým v záujme Turecka	3
v záujme ako Európskej únie, tak aj v záujme Turecka	4
v záujme iných medzinárodných hráčov (napr. USA, Rusko, Čína...)	5
v nikoho záujme (SPONTÁNNE)	6
nevie, bez odpovede [NEPONÚKAJTE]	7

NEW

QD16 Keď každá z nasledujúcich krajín splní všetky podmienky stanovené Európskou úniou, boli by

(PREDLOŽTE KARTU SO STUPNICOU – JEDNA ODPOVEĎ V KAŽDOM RIADKU)

	(MEŇTE PORADIE	Úplne za	Skôr za	Skôr proti	Úplne proti	Nevie, bez	
(602)	1	Bývalá juhoslovanská	1	2	3	4	5
(603)	2	Albánsko	1	2	3	4	5
(604)	3	Bosna a Hercegovina	1	2	3	4	5
(605)	4	Srbsko a Čierna hora	1	2	3	4	5
(606)	5	Turecko	1	2	3	4	5
(607)	6	Chorvátsko	1	2	3	4	5

NEW

QD17 Ako možno viete, Európska únia poskytuje kandidátskym a potenciálnym kandidátskym

(PREDLOŽTE KARTU – PREČÍTAJTE – LEN JEDNA ODPOVEĎ)

(608)

predovšetkým v záujme Európskej únie	1
predovšetkým v záujme kandidátskych a potenciálnych kandidátskych krajín	2
vo vzájomnom záujme Európskej únie a kandidátskych a potenciálnych	3
v nikoho záujme (SPONTÁNNÉ)	4
nevie, bez odpovede [NEPONÚKAJTE]	5

NEW

Teraz prejdime k ďalšej téme

QE1 Pre každý z nasledujúcich výrokov mi povedzte, či je podľa Vášho názoru pravdivý alebo

(PREDLOŽTE KARTU - JEDNA ODPOVEĎ V RIADKU)

	PREČÍTAJTE	Pravdivý	Nepravdiv	Nevie, bez
(609)	1 Vírus vtácej chrípky sa môže prenášať medzi ľuďmi	1	2	3
(610)	2 Aj v prípade, ak je hydina nakazená, nie je	1	2	3
(611)	3 Človek sa môže nakaziť vtácou chrípkou dotýkaním	1	2	3
(612)	4 Očkovanie proti sezónnej chrípke je tiež účinné proti	1	2	3
(613)	5 Vírus vtácej chrípky obsiahnutý vo vajci alebo na	1	2	3
(614)	6 Ak sa na hydinovej farme nakazí jedno kurča vtácou	1	2	3
(615)	7 Nie je nebezpečné jesť mäso kurčatá, ktoré bolo	1	2	3

NEW

QE2 V porovnaní s obdobím pred šiestimi mesiacmi, jete teraz viac alebo menej alebo rovnako...?

(PREDLOŽTE KARTU SO STUPNICOU - JEDNA ODPOVEĎ V RIADKU)

	PREČÍTAJTE	Viac	Menej	Rovnako	Nevie, bez
(616)	1 mäso z hydiny	1	2	3	4
(617)	2 vajcia	1	2	3	4
(618)	3 výrobky z vajec	1	2	3	4

NEW

PÝTAJTE SA QE3 a QE4 AK "JE MENEJ MÄSA Z HYDINY", OZNAČENÉ 2 V QE2.1 -

QE3 Povedali by ste, že plánujete jesť menej mäsa z hydiny už navždy alebo len dočasne?

(PREČÍTAJTE - LEN JEDNA ODPOVEĎ)

(619)

Navždy	1
Len dočasne	2
Nevie, bez odpovede [NEPONÚKAJTE]	3

NEW

QE4 Ktorá z nasledujúcich príčin najlepšie zodpovedá Vášmu dôvodu, prečo ste sa rozhodli jesť

(PREDLOŽTE KARTU – PREČÍTAJTE – LEN JEDNA ODPOVEĎ)

(620)

Kedže si nie ste istý(á), či ide alebo nejde o zdravotné riziko, preventívne	1
Vzhľadom na to všetko, čo človek dnes počuje, nechcete už viac jesť mäso	2
Ste presvedčený(á), že jesť mäso z hydiny je v tejto dobe nebezpečné	3
Iné (SPONTÁNNÉ)	4
Nevie, bez odpovede [NEPONÚKAJTE]	5

NEW

PÝTAJTE SA VŠETKÝCH

QE5 Pre každý z nasledujúcich výrokov mi povedzte, či je podľa Vášho názoru pravdivý alebo

(PREDLOŽTE KARTU - JEDNA ODPOVEĎ V RIADKU)

	PREČÍTAJTE	PRAVDIV	NEPRAVD	Nevie, bez
--	------------	---------	---------	------------

(621)	1	Existuje európska legislatíva, ktorá určuje, aké	1	2	3
(622)	2	Európska únia má komisiu veterinárnych	1	2	3
(623)	3	Európska únia platí finančné náhrady chovateľom,	1	2	3
(624)	4	Európska únia má prísne kontrolné opatrenia na	1	2	3
(625)	5	V roku 2003 bola v Európskej únii veľká epidémia	1	2	3

NEW

QE6 Pre každé z nasledujúcich opatrení mi prosím, povedzte, či je podľa Vášho názoru už toto

(PREDLOŽTE KARTU - JEDNA ODPOVEĎ V RIADKU)

	PREČÍTAJTE	ÁNO	NIE	Nevie, bez
--	------------	-----	-----	------------

(626)	1	Obmedzenie voľného pohybu hydiny v oblastiach s	1	2	3
(627)	2	Zákaz dovozu živej hydiny a mäsa z hydiny z krajín	1	2	3
(628)	3	Zákaz organizovania veľtrhov, výstav živých vtákov	1	2	3
(629)	4	Vytvorenie bezpečnostného pásma 3 km a druhého	1	2	3
(630)	5	Posilnenie dezinfekčných opatrení v oblastiach s	1	2	3
(631)	6	Systematické likvidovanie všetkej hydiny na	1	2	3

NEW

QE7 Pre každý z nasledujúcich výrokov mi povedzte, či s ním súhlasíte alebo nesúhlasíte.

(PREDLOŽTE KARTU SO STUPNICOU - JEDNA ODPOVEĎ V RIADKU)

	(MEŇTE PORADIE	Rozhodne	Skôr	Skôr	Rozhodne	Nevie, bez
--	----------------	----------	------	------	----------	------------

(632)	1	Médiá šíria jasné informácie	1	2	3	4	5
(633)	2	Verejné orgány Európskej	1	2	3	4	5
(634)	3	Hlavným záujmom verejných	1	2	3	4	5

NEW

Prejdime k ďalšej téme

QF1 V súvislosti s vysokými cenami energie sa hovorí o nových opatreniach, ktoré by pomohli

(PREČÍTAJTE - 2 MOŽNÉ ODPOVEDE)

(635-640)

Poskytnúť viac informácií o tom, ako efektívne využívať energiu	1,
Vytvoriť daňové zvýhodnenia na podporu efektívneho využívania energie	2,
Zaviesť hospodárnejšie normy pre spotrebiče	3,
Prísnejšie kontrolovať dodržiavanie existujúcich noriem pre efektívne	4,
Iné (UPRESNITE - SPONTÁNNE)	5,
Nevie, bez odpovede	6,

EB64.2 QA64

SPÝTAJTE SA QF2a VO VERZII DOTAZNÍKA A - OSTATNÍ PREJDITE NA QF2b

QF2a Boli by ste pripravený(á) platiť viac za energiu z obnoviteľných zdrojov ako za energiu z iných

(PREDLOŽTE KARTU - PREČÍTAJTE - LEN JEDNA ODPOVEĎ)

(641)

Nie som ochotný(á) platiť viac	1
Áno, platil(a) by som až o 5% viac	2
Áno, platil(a) by som až o 6 až 10% viac	3
Áno, platil(a) by som až o 11 až 25% viac	4
Áno, platil(a) by som až o viac ako 25%	5
Nevie, bez odpovede	6

EB64.2 QA66a

SPÝTAJTE SA QF2b VO VERZII DOTAZNÍKA B - OSTATNÍ PREJDITE NA QF3

QF2b Ako možno viete, momentálne čelíme novým výzvam v oblasti energie (ako vysoké ceny

(PREDLOŽTE KARTU - PREČÍTAJTE - LEN JEDNA ODPOVEĎ)

(642)

Keďže sa nechystám zmeniť svoje zvyky v spotrebe energie, bol(a) by som	1
Keďže sa chystám znížiť svoju spotrebu energie, nebol(a) by som	2
Žiaden z nich (SPONTÁNNE)	3
Nechystám sa zmeniť svoje zvyky v spotrebe energie a nebol(a) by som	4
Chystám sa znížiť svoju spotrebu energie a bol(a) by som pripravený(á)	5
Iné (UPRESNITE - SPONTÁNNE)	6
Nevie, bez odpovede	7

EB64.2 QA66b

PÝTAJTE SA VŠETKÝCH

QF3 Na akej úrovni je podľa Vás rozumné prijímať rozhodnutia, ktoré povedú k riešeniu

(PREČÍTAJTE - LEN JEDNA ODPOVEĎ)

(643)

Na európskej úrovni	1
Na vnútroštátnej úrovni	2
Na miestnej úrovni	3
Nevie, bez odpovede	4

EB64.2 QA67

DEMOGRAFIA

D1 V politike sa hovorí o „ľavici“ a „pravici“. Kde by ste sa Vy zaradili s Vašimi názormi na tejto

(PREDLOŽTE KARTU) - (NENÚŤTE - AK ZAVÁHA, SKÚSTE ZNOVU)

(644-645)

ĽAVICA					PRAVICA				
1	2	3	4	5	6	7	8	9	10

Odmietol(a) 11

Nevie, bez odpovede 12

EB65.1 D1

NIE OTÁZKY D2 AŽ D6

D7 Aký je Váš rodinný stav?

UKÁŽTE KARTU - PREČÍTAJTE - LEN JEDNA ODPOVEĎ

(646-647)

žnatý/vydatá	1
znovu žnatý/znovu vydatá	2
slobodný(á), v súčasnosti žije s partnerom(kou)	3
slobodný(á), nikdy nežil(a) s partnerom(kou)	4
slobodný(á), predtým žil(a) s partnerom(kou), teraz žije sám/sama	5
rozvedený(á)	6
odlúčený(á)	7
ovdovený(á)	8
iné (NEPONÚKAJTE) VYPÍŠTE:	9
odmietnutie (SPONTÁNNE)	10

EB65.1 D7

D8 Koľko ste mali rokov, keď ste ukončili Vaše vzdelanie? Máme na mysli riadne, denné štúdium.

(INT.: AK „STÁLE ŠTUDUJE“, OZNAČTE „00“)

(648-649)

EB65.1 D8

NIE JE OTÁZKA D9

D10 Pohlavie.

(650)

Muž	1
Žena	2

EB65.1 D10

D11 Koľko máte rokov?

(651-652)

--	--

EB65.1 D11

NIE JE OTÁZKA D12 AŽ D14

PÝTAJTE SA D15b IBA AK SÚČASNE NEVYKONÁVA ŽIADNU PLATENÚ PRÁCU -

D15a Aké je Vaše súčasné zamestnanie?

D15b Vykonávali ste nejakú platenú prácu v minulosti? Aké bolo Vaše posledné zamestnanie?

(653-654) (655-656)

	D15a	D15b
	SÚČASNÉ	POSLEDNÉ
NIE JE ZÁROBKOVO ČINNÝ		
Stará sa o bežné nákupy a domácnosť alebo nemá žiadne	1	
Študent/-ka	2	
Nezamestnaný(á) alebo prechodne bez práce	3	
Na penzii alebo práceneschopný(á) kvôli nemoci	4	
SAMOSTATNE ZÁROBKOVO ČINNÝ(Á)		
Poľnohospodár	5	5
Rybár	6	6
Odborník (právník, lekár, účtovník, architekt, ...)	7	7
Majiteľ predajne, remeselník alebo iná samostatne	8	8
Majiteľ firmy, vlastník (úplný alebo spoločník) podniku	9	9
ZAMESTNANEC		
Zamestnaný odborník (zamestnaný lekár, právnik,	10	10
Generálny riaditeľ, riaditeľ alebo vrcholový manažment	11	11
Stredný manažment, iní manažéri (vedúci oddelenia,	12	12
Zamestnanec, pracujúci hlavne v kancelárii (na jednom	13	13
Zamestnanec, ktorý nepracuje na jednom mieste, ale na	14	14
Zamestnanec v službách (nemocnice, reštaurácie, polícia,	15	15
Supervízor / majster	16	16
Kvalifikovaný robotník	17	17
iní (nekvalifikovaní) robotníci, služobníctvo	18	18
NIKDY NEROBIL ŽIADNU PLATENÚ PRÁCU		19

EB65.1 D15a D15b

NIE OTÁZKY D16 AŽ D24

D25 Povedali by ste, že žijete...?

PREČÍTAJTE

(657)

na vidieku alebo na dedine	1
v malom alebo v stredne veľkom meste	2
vo veľkom meste	3
nevie, bez odpovede (NEPONÚKAJTE)	4

EB65.1 D25

NIE OTÁZKY D26 AŽ D39

D40a Mohli by ste mi povedať koľko osôb vo veku 15 rokov alebo starších žije vo vašej domácnosti

PREČÍTAJTE A ZAPÍŠTE

(658-659)

--	--

EB65.1 D40a

D40b Koľko detí, mladších ako 10 rokov žije vo vašej domácnosti?

INT.: PREČÍTAJTE - ZAPÍŠTE)

(660-661)

--	--

EB65.1 D40b

D40c A koľko detí, vo veku 10 až 14 rokov žije vo vašej domácnosti?

INT.: PREČÍTAJTE - ZAPÍŠTE)

(662-663)

--	--

EB65.1 D40c

D41 Vy osobne, narodili ste sa...?

PREDLOŽTE KARTU - PREČÍTAJTE - LEN JEDNA ODPOVEĎ

(664)

na Slovensku	1
v inej členskej krajine Európskej únie	2
v Európe, ale nie v členskej krajine Európskej únie	3
v Ázii, v Afrike alebo v Latinskej Amerike	4
v severnej Amerike, v Japonsku alebo v Oceánii	5
odmietnutie (NEPONÚKAJTE)	6

EB63.4 D41

D42 Ktorý z týchto výrokov vystihuje Vašu situáciu?

PREDLOŽTE KARTU - PREČÍTAJTE - LEN JEDNA ODPOVEĎ

(665)

Obidvaja Vaši rodičia sa narodili na Slovensku	1
Jeden z Vašich rodičov sa narodil na Slovensku a druhý v inej členskej	2
Obidvaja Vaši rodičia sa narodili v inej krajine Európskej únie	3
Jeden z Vašich rodičov sa narodil na Slovensku a druhý mimo Európskej	4
Obidvaja Vaši rodičia sa narodili mimo Európskej únie	5
Nevie / Odmietnutie (NEPONÚKAJTE)	6

EB65.1 D42

D43a Vlastníte vo Vašej domácnosti pevnú telefónnu linku?

D43b Vlastníte osobný mobilný telefón?

(666)

(667)

	D43a	D43b
	Pevná linka	Mobil
Áno	1	1
Nie	2	2

EB65.1 D43a D43b

D44 Považujete sa za...?

NEČÍTAJTE - PREDLOŽTE KARTU - PREDZNAČENÝ ZOZNAM - LEN JEDNA ODPOVEĎ

(668-669)

Katolíka/(čku)	1
Ortodoxného/(nú)	2
Protestanta(tku)	3
Inéhoú/(nú) kresťana/(ku)	4
Žida(Židovku)	5
Moslima(ku)	6
Sikhu(ku)	7
Budhistu(tku)	8
Hinduistu(ku)	9
Ateistu(ku)	10
Neveriaceho(u)/Agnostik	11
Iné(SPONTÁNNE)	12
nevie, bez odpovede (NEPONÚKAJTE)	13

EB64.3 D44

D45 Ako často navštevujete náboženské bohoslužby okrem svadieb a pohrebov?

(PREDLOŽTE KARTU – PREČÍTAJTE – LEN JEDNA ODPOVEĎ)

	(670)
Viac ako jeden-krát do týždňa	1
Jeden-krát do týždňa	2
Asi jeden-krát do mesiaca	3
Asi každé 2-3 mesiace	4
Iba cez určité náboženské sviatky	5
Asi raz do roka	6
Menej často	7
Nikdy	8
nevie, bez odpovede (NEPONÚKAJTE)	9

EB64.3 D45

D46 Ktoré z nasledujúcich produktov vlastníte vo Vašej domácnosti?

(PREDLOŽTE KARTU – PREČÍTAJTE – MOŽNOSŤ VIACERÝCH ODPOVEDÍ)

	(671-680)
Televízor	1,
DVD prehrávač	2,
CD prehrávač	3,
Počítač	4,
Pripojenie na Internet	5,
Auto	6,
Byt, dom, ktorý ste už splatili	7,
Byt, dom, za ktorý platíte	8,
Žiadne (SPONTÁNNE)	9,
nevie, bez odpovede (NEPONÚKAJTE)	10,

EB65.1 D46

PROTOKOL ROZHOVORU

P1 DÁTUM ROZHOVORU

(681-682)

(683-684)

DEŇ

MESIAC

EB65.1 P1

P2 ČAS ZAČIATKU ROZHOVORU

POUŽITE 24 HODINOVÝ ČASOVÝ ÚSEK

(685-686)

(687-688)

HODINA

MINÚTY

EB65.1 P2

P3 TRVANIE ROZHOVORU V MINÚTACH

(689-691)

MINÚTY

EB65.1 P3

P4	Počet osôb, prítomných počas rozhovoru, vrátane anketára								
	(692)								
	<table border="1"> <tr> <td>dva (anketár a respondent)</td> <td>1</td> </tr> <tr> <td>traja</td> <td>2</td> </tr> <tr> <td>štyria</td> <td>3</td> </tr> <tr> <td>piati a viac</td> <td>4</td> </tr> </table>	dva (anketár a respondent)	1	traja	2	štyria	3	piati a viac	4
dva (anketár a respondent)	1								
traja	2								
štyria	3								
piati a viac	4								
	EB65.1 P4								
P5	Spolupráca respondenta								
	(693)								
	<table border="1"> <tr> <td>výborná</td> <td>1</td> </tr> <tr> <td>celkom dobrá</td> <td>2</td> </tr> <tr> <td>priemerná</td> <td>3</td> </tr> <tr> <td>zlá</td> <td>4</td> </tr> </table>	výborná	1	celkom dobrá	2	priemerná	3	zlá	4
výborná	1								
celkom dobrá	2								
priemerná	3								
zlá	4								
	EB65.1 P5								
P6	Veľkosť miesta bydliska								
	do 1 000 obyvateľov; 1 000-5 000 obyvateľov; 5 001-20 000 obyvateľov; 20 001 - 100 000								
	(694-695)								
	<table border="1"> <tr> <td></td> <td></td> </tr> </table>								
	EB65.1 P6								
P7	Okres								
	Vypíšte:								
	(696-697)								
	<table border="1"> <tr> <td></td> <td></td> </tr> </table>								
	EB65.1 P7								
P8	Poštové smerové číslo								
	(698-705)								
	<table border="1"> <tr> <td></td> <td></td> <td></td> <td></td> <td></td> <td></td> <td></td> <td></td> </tr> </table>								
	EB65.1 P8								
P9	Číslo výberového bodu								
	(706-713)								
	<table border="1"> <tr> <td></td> <td></td> <td></td> <td></td> <td></td> <td></td> <td></td> <td></td> </tr> </table>								
	EB65.1 P9								
P10	Číslo anketára								
	(714-721)								
	<table border="1"> <tr> <td></td> <td></td> <td></td> <td></td> <td></td> <td></td> <td></td> <td></td> </tr> </table>								
	EB65.1 P10								

P11	Hodnotový faktor
-----	------------------

(722-729)

--	--	--	--	--	--	--	--

EB65.1 P11

PÝTAJTE SA IBA v LU, BE, ES, FI, EE, LV a MT
--

P13	
-----	--

(730)

.	
.	
.	

1
2
3

EB65.1 P13
