

EUROBAROMETER 63.4

JAVNO MNENJE V EVROPSKI UNIJI

JESEN 2005

NACIONALNO POROČILO

SLOVENIJA

Poročilo je naročil Generalni direktorat za tisk in komunikacije.

Raziskava je bila narejena za Predstavništvo Evropske komisije v Sloveniji.

Publikacija ne predstavlja uradnih stališč Evropske komisije.

Interpretacije in mnenja izražajo stališča avtorja.

VSEBINA

UVOD

ŽIVLJENJE V SLOVENIJI

1. Zadovoljstvo z življenjem (A3, A5)
2. Pričakovanja za naslednje leto (A4)
3. Prioritete države za 10-15 let (A33a/b)

JAZ IN EU (app. 10 pp)

4. Čutim se Evropejca/Slovenca (A40-42, A39, A14)
5. Moj glas šteje v EU (A15-1)
6. Občutek vključenosti v zadeve EU (A16)
7. Znanje Slovencev o EU (A15-2, A20, A37, A26, A28)
8. Kje dobim informacije o EU? (A 21, A 22, A23, A24)

SLOVENIJA IN EU

9. Podpora članstvu Slovenije v EU (A8a)
10. Koristi od članstva v EU (A9a, A18.10, A22, A27.6, A32)
11. Vpliv članstva na gospodarstvo (A10a, A18)
12. Podoba EU (A11, A13)
13. Najpomembnejša vprašanja, s katerimi se soočata Slovenija in EU (A30, A34, A 31)

PRIHODNOST EU

14. Splošno (A32, A 36, A3b)
15. Podpora širitvi (A32.4, A44, A45)
16. Podpora političnemu združevanju (A12)
17. Evropska ustavna pogodba (A49, A50)
18. Globalizacija (A55, A56, A 57, A58, A63)
19. Energija (A64, A65, A66b, A67, A70)

POVZETEK

EXECUTIVE SUMMARY

PRILOGI

Opis vzorčenja

Vprašalnik

UVOD

Tokratna jesenska vseevropska raziskava javnega mnenja Eurobarometer (EB64) v 25 članicah, dveh pristopnih članicah in dveh državah kandidatkah je potekala poldrugo leto po največji širitvi v zgodovini EU.

Po letu in pol članstva v EU se Slovenija pripravlja na predsedovanje EU čez dve leti. Mediji že podrobno spremljajo priprave na prevzem predsedovanja Uniji.

Še intenzivneje potekajo priprave za prevzem evra, ki je predviden za 1. januar 2007.

Kljub rahlem padcu navdušenja nad EU, ki je nastopil po vstopu Slovenije v EU 1. maja 2004, se še vedno čuti podpora integracijskemu procesu. To velja predvsem glede uvedbe evra in vzpostavitve schengenske meje, ki bosta za državljana nedvomno predstavljali pomembnejši otipljivi posledici vstopa Slovenije v EU.

Avtorja besedila:

Tino Mamić, univ. dipl. prof. zgodovine in univ. dipl. novinar

Mojca Strmšek Mamić, univ. dipl. ekonomistka

Koordinacija projekta:

Christophe Duflos, EOS GALLUP EUROPE

december 2005 / januar 2006

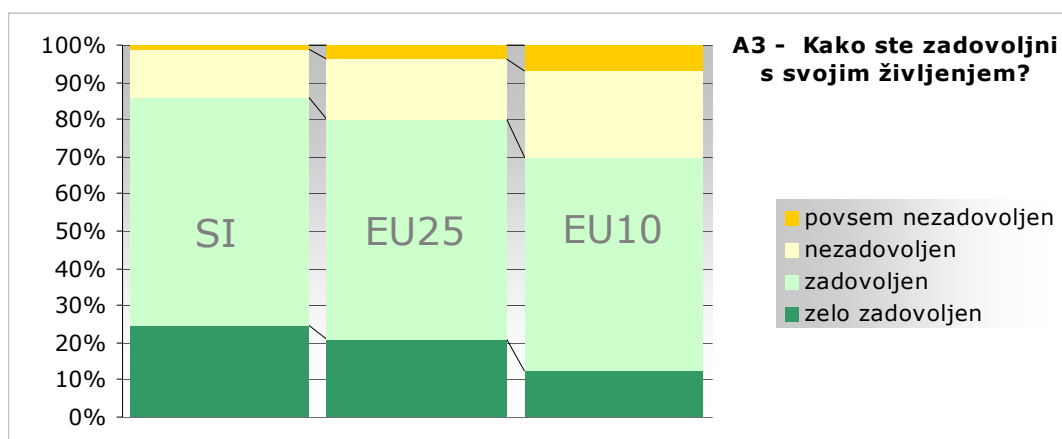
I. ŽIVLJENJE V SLOVENIJI

1. Zadovoljstvo z življenjem (A3, A5)

Slovenci so zadovoljni s svojim življenjem

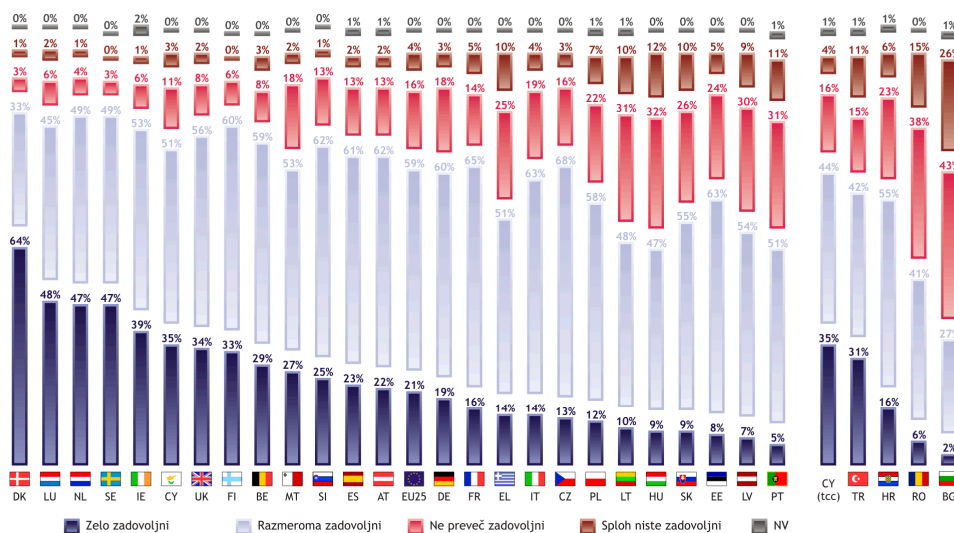
Velika večina Slovencev, 87%, je zadovoljna s svojim življenjem. Vsak četrti je celo zelo zadovoljen s svojim življenjem. V petindvajseterici je delež zadovoljnih malce nižji, še posebej v novih desetih članicah (v EU10 je takih le 69%). Povsem nezadovoljnih je v Sloveniji le 1%, v EU25 štirikrat, v EU10 pa kar sedemkrat več.

Delež Slovencev, zelo zadovoljnih z življenjem, pada s starostjo. Več jih je med podporniki desne politične opcije, direktorji, študenti, prebivalci manjših mest, na Goriškem ter Notranjsko-Kraškem območju. Najmanj zelo zadovoljnih je med upokojenci, gospodinjami, v Spodnjem Posavju in na Dolenjskem.



Tako kot v predhodnem Eurobarometru je glede zadovoljstva z življenjem zopet v ospredju sredozemska trojka: Ciper, Malta in Slovenija. Te tri države so v zgornji polovici lestvice zadovoljstva, t.j. nad evropskim povprečjem, vseh drugih sedem novink pa v spodnji. V ta »sredozemski klub« bi lahko uvrstili tudi turški del Cipra in Turčijo, medtem ko je Hrvaška že bliže »kontinentalnemu klubu« novink. Zakaj taka razlika? Delni vzrok za to bi lahko bil sredozemski način življenja z več sproščenosti in optimizma, vendar pa nekatere stare sredozemske članice ne kažejo take slike, saj sta denimo Francija in Italija pod evropskim povprečjem, Portugalska pa celo zadnja na lestvici. Visoko raven zadovoljstva z življenjem v sredozemskih državah lahko tako povežemo tudi z zadovoljstvom z vstopom v EU. Za razliko od drugih novih članic, omenjena trojka ni živela v strogih totalitarnih režimih. Med vsemi članicami glede zadovoljstva z življenjem najbolj izstopa Danska. Tudi sicer so severne članice nad evropskim povprečjem.

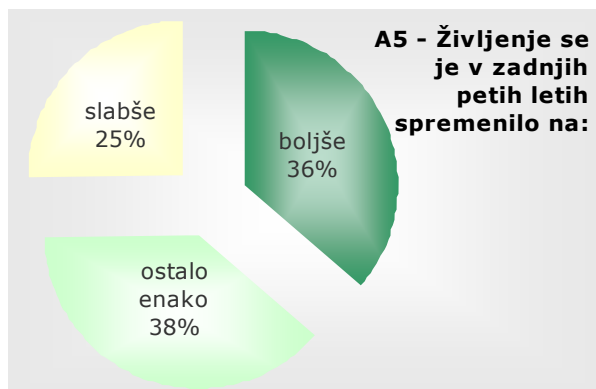
Vprašanje: 3. Gledano v celoti, ali ste zelo zadovoljni, razmeroma zadovoljni, ne preveč zadovoljni ali sploh niste zadovoljni s svojim življenjem?



Četrtnina Slovencev živi slabše, tretjina pa boljše

Četrtnini Slovencev se je življenje v zadnjih petih letih poslabšalo, kar je verjetno povezano z večanjem razlik med bogatimi in revnimi. Veliki večini pa se je življenje v zadnjih letih izboljšalo (36%) ali ostalo na približno enaki ravni (38%). Povprečje petindvajseterice kaže, da se je položaj poslabšal večjemu deležu ljudi, 29% (v starih članicah EU15 znaša ta delež 27%).

Delež ljudi, ki se jim je življenje izboljšalo, pada s starostjo. Več jih je med študenti, podporniki desnih političnih opcij, samozaposlenimi, zaposlenimi, direktorji, meščani, na področju Ljubljane in v Istri. Najbolj pa se je poslabšalo življenje nezaposlenim, starostnikom, gospodinjam, evroskeptikom, v Spodnjem Posavju in Podravju.

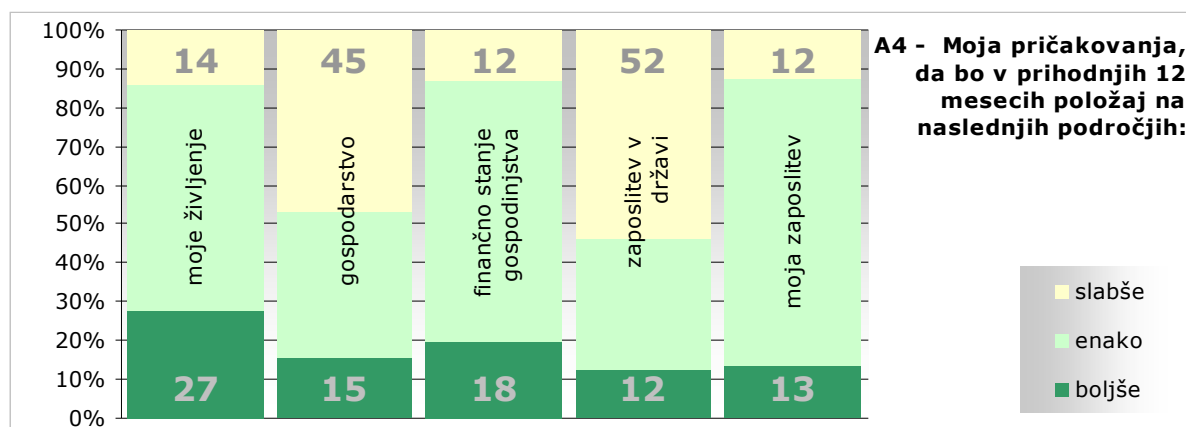


2. Pričakovanja za naslednje leto (A4.1-4, A6)

Optimizem za svojo prihodnost, pesimizem glede prihodnosti države

Večina Slovencev optimistično gleda na prihodnost. 27% jih pričakuje, da se jim bo življenje v naslednjih 12 mesecih na splošno izboljšalo, medtem ko jih skoraj polovica manj, 14%, meni nasprotno. Večina Slovencev, 57%, sprememb ne pričakuje. V primerjavi s prejšnjim EB je delež optimistov padel (prej 31%), delež pesimistov pa se je povečal (prej 9%).

Optimistov je več med mladimi (54%), študenti (50%), nezaposlenimi (54%) in prebivalci Zasavja (52%). Pesimistov pa je največ v Spodnjem Posavju (38%), osrednji Sloveniji (32%), med gospodinjami (27%) in osnovnošolsko izobraženimi (28%).



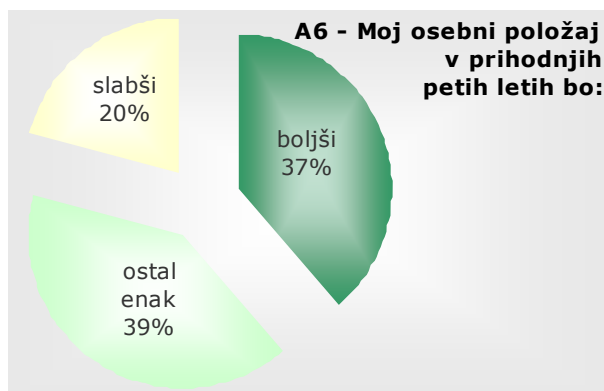
Rezultate bi lahko povezali z napovedanimi vladnimi gospodarskimi reformami, ki jih je vlada predstavila ravno v letu izvajanja ankete na terenu. Drugi razlog za tak upad optimizma pa je gotovo nezaposlenost. Temu pritrjuje tudi vprašanje o pričakovanih glede splošne zaposlenosti v državi v naslednjem letu, kjer več kot polovica vprašanih meni, da se bo stanje poslabšalo. Po drugi strani pa je odstotek ljudi, ki zase osebno pričakuje poslabšanje glede zaposlitve, veliko nižji, le 12%.

Podoben razkorak je pri pričakovanih glede gospodarskega stanja v državi. 45% ljudi pričakuje poslabšanje, le 12% pa tako poslabšanje, ki bo opazno tudi v njihovem lastnem gospodinjstvu.

Podobne razlike, le za malenkost manjše, med mikro- in makro percepcijo prihodnosti, so prisotne tudi na ravni EU25. To je razumljivo, saj povprečen državljani ne ve, kaj se bo dogajalo z nacionalnim gospodarstvom, medtem ko zna bolje oceniti svoje »gospodarsko« stanje. Zanimivo je, da visoko izobraženi, študentje in direktorji samo za nekaj odstotnih točk pozitivneje gledajo na gospodarsko stanje v državi.

Manj optimizma kot pred pol leta

Za daljše obdobje, naslednjih 5 let, je optimizma več, vendar je trend podoben. V pomladnih mesecih leta 2005 je bilo 42% vprašanih prepričanih, da se jim bo kakovost življenja izboljšala, sedaj pa je takih le še 37%. Da se jim bo kakovost življenja v naslednjih petih letih poslabšala, sedaj meni 20% anketiranih, spomladi 2005 pa jih je bilo takih le 13%. Vzroke za padec optimizma gre iskati v istih razlogih kot pri kratkoročnih napovedih za naslednjih 12 mesecev.



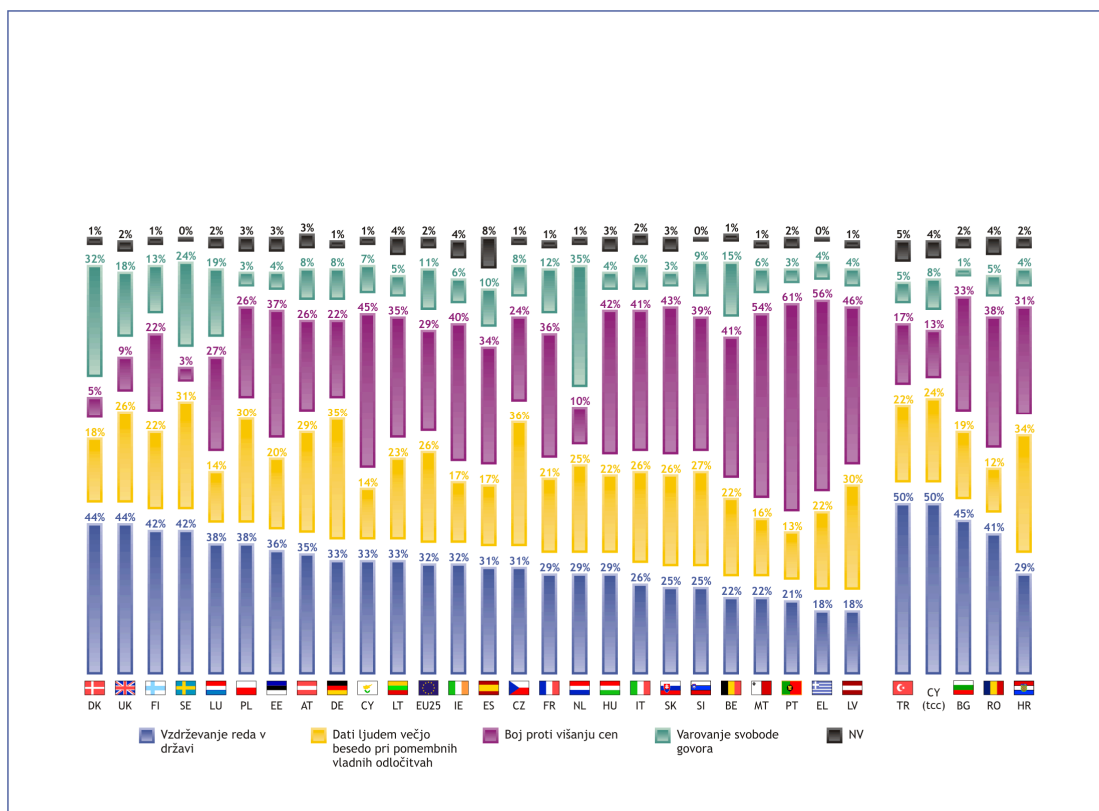
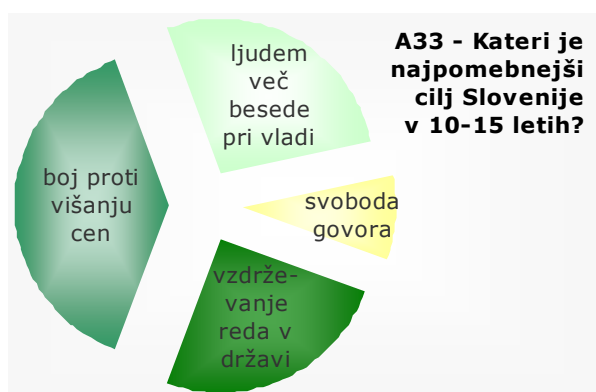
Da se bo osebni položaj izboljšal v naslednjih petih letih, je prepričanih več mladih (71%), študentov (76%), članov večjih družin (45%), direktorjev (45%), nezaposlenih (45%), meščanov (46%), prebivalcev iz Zasavja (56%) in Primorske (52%).

Povečanje optimizma, ki sta ga dve izdaji Eurobarometra zaznali po neposrednem vstopu v EU in menjavi vlade jeseni 2004, se je ustavilo in se bliža razpoloženju pomladi 2004. Sedaj je v Sloveniji prisotnega manj optimizma kot v EU25, kjer pričakuje izboljšanje položaja 41% ljudi, poslabšanje pa 16%.

3. Prednostne naloge države za 10-15 let (A33a/b)

Tako za Slovence kot Evropejce je najpomembnejši cilj boj proti inflaciji. Na prvo mesto ga je postavilo 39%, na enega od prvih dveh mest pa kar 69% vprašanih v Sloveniji. Sledita cilja s podobnim deležem: dati ljudem več besede pri vladnih odločitvah (27% vprašanih ga postavlja na prvo, 21% pa na drugo mesto) in vzdrževanje reda v državi (na prvo mesto ga je postavila četrtina, na drugo pa 26% vprašanih).

Varovanje svobode govora je bila četrta možnost, ki pa jo je kot prvi cilj izbralo le 9%, kot drugi pa 19%. Zanimivo je, da je pomembnost svobode govora večja v državah z daljšo demokratično tradicijo (na vrhu so Nizozemska, Danska, Švedska, Luksemburg in Velika Britanija) in manjša v državah, kjer je bila demokracija (ponovno) uvedena v zadnjih desetletjih (na dnu lestvice so Bolgarija, Poljska, Portugalska in Slovaška). Slovenija je glede te prednostne naloge na sredini lestvice.



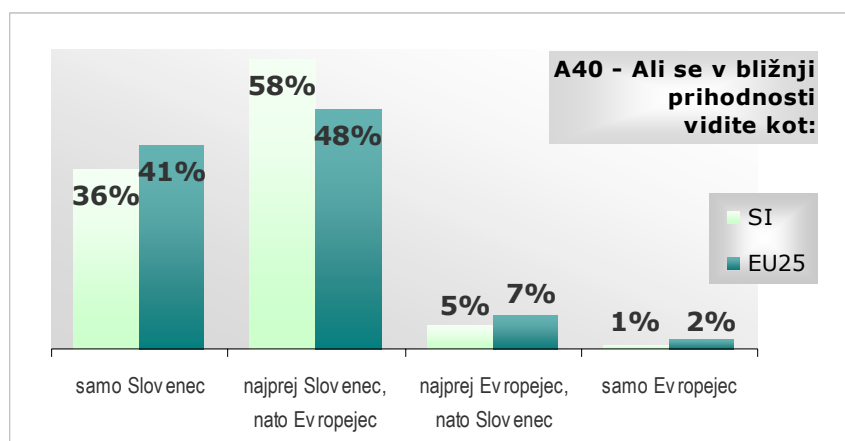
Boj proti inflaciji kot najpomembnejša prednostna naloga Slovenije je verjetno posledica dolgoletnega boja z inflacijo, ki se sicer v zadnjem času umirja. Zaradi bližajočega se sprejema evra pa je opaziti tudi strah podobnega vala podražitev, kot je ob zamenjavi nacionalne valute s skupno evropsko valuto zajel druge države članice.

II. JAZ IN EU

4. Čutim se Evropejca/Slovenca (A39, A40, A41, A42)

Najprej Slovenci, nato Evropejci

V Sloveniji 46% prebivalcev občasno pomisli, da so po državljanški pripadnosti ne le Slovenci ampak tudi Evropejci, kar je nad povprečjem v primerjavi s povprečjem EU25 (38%). Skoraj enak delež, 41% Slovencev, nikoli ne pomisli, da so Evropejci. Ta delež je blizu deležu, ki je bil izmerjen v EU25 (36% anketirancev). 12% anketirancev pogosto pomisli, da so Slovenci in Evropejci. Ta odstotek je nizek, saj imajo nižjega le še na Portugalskem (11%), Češkem (10%), v Turčiji (9%) in Veliki Britaniji (8%).



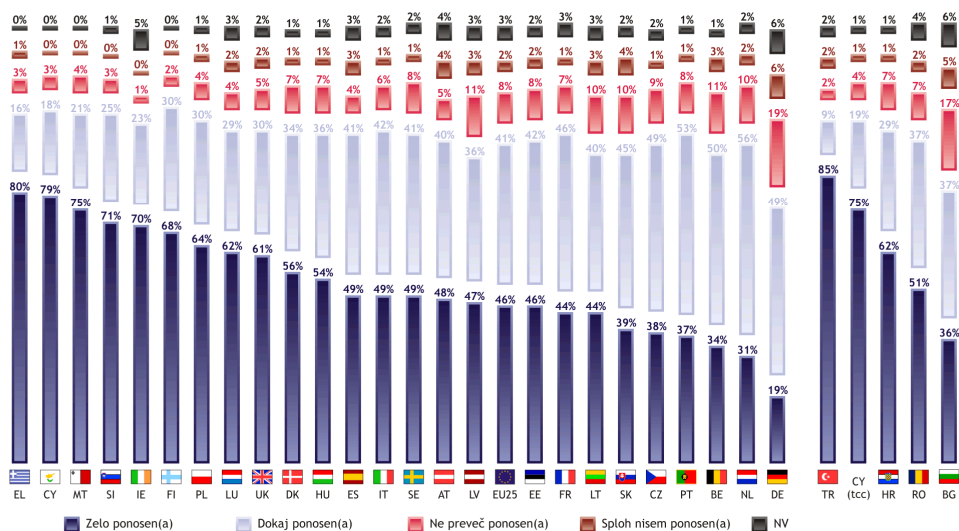
V bližnji prihodnosti se kar 58% anketiranih v Sloveniji čuti Slovence in Evropejca hkrati, s poudarkom na slovenskem državljanstvu, kar je 10 odstotkov več kot povprečje EU25. Pripadnost samo slovenskemu državljanstvu čuti 36% anketiranih, kar je 5% manj od povprečja v petindvajseterici. Samo 5% Slovencev razmišlja v bližnji prihodnosti o sebi kot o Evropejcu in Slovencu hkrati, s poudarkom na evropski državljanški pripadnosti. Le 1% vprašanih se v bližnji prihodnosti vidi izključno kot Evropejec, kar je podobno povprečju EU25. Tu izstopa le Luksemburg, kjer se kar 9% vprašanih v bližnji prihodnosti vidi samo kot Evropejca. Verjetno je to zaradi izredno visokega števila priseljencev (polovica prebivalcev nima luksemburškega državljanstva; velik del prebivalstva je zaposlen v evropskih institucijah).

Skoraj vsi anketirani (96%) so ponosni, da so Slovenci. Velika večina vprašanih (71%) je nanj zelo ponosna, kar je visoko nad povprečjem EU (46%). Višji delež imajo le še v naslednjih članicah in kandidatkah: Turčija (85%), Grčija (80%), Ciper (79%) in Malta (75%). Četrtnina je ponosna na svojo pripadnost in le trije odstotki anketiranih so odgovorili, da niso zelo ponosni na svojo pripadnost.

Ponosni Evropejci

Več kot polovica Slovencev (58%) je odgovorila, da so ponosni na to, da so Evropejci, kar je nad povprečjem EU25 (51%). Delež vprašanih, ki so odgovorili, da so zelo ponosni pa znaša 21%. Višji delež imajo samo v Luksemburgu (26%), na Irskem (26%), v Romuniji (23%) in na Madžarskem (22%). 15% vprašanih Slovencev pravi, da niso zelo ponosni, da so Evropejci, kar je blizu povprečja EU25.

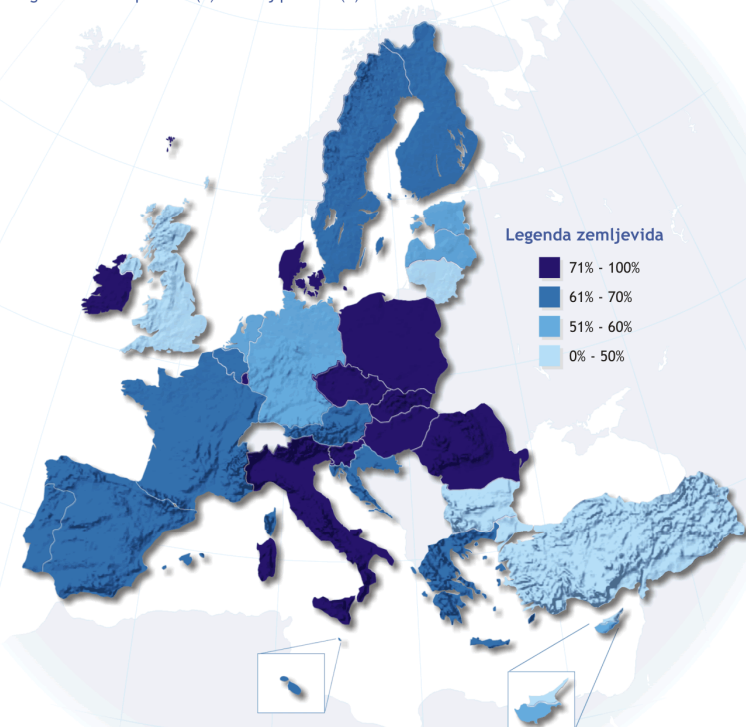
Vprašanje: 41. Bi zase rekli, da ste zelo ponosni, dokaj ponosni, ne preveč ponosni, ali sploh niste ponosni, da ste državljanka (DRŽAVA IZ Q1)



Rezultati države	
Slovaška	78%
Italija	77%
Slovenija	77%
Madžarska	76%
Poljska	76%
Irska	75%
Luksemburg	74%
Češka republika	72%
Danska	71%
Belgija	70%
Portugalska	70%
Malta	70%
Finska	69%
Švedska	69%
Francija	67%
Evropska unija (25)	63%
Španija	63%
Grčija	62%
Avstrija	61%
Nizozemska	60%
Nemčija	53%
Ciper*	53%
Estonija	51%
Latvija	51%
Litva	47%
Velika Britanija	44%
* CY(tcc) = 49%	
Druge države	
Romunija	72%
Hrvaška	62%
Bolgarija	50%
Turčija	40%

Vprašanje: 42. In ali bi zase rekli, da ste zelo ponosni, dokaj ponosni, ne preveč ponosni, ali sploh niste ponosni, da ste Evropejec/ka?

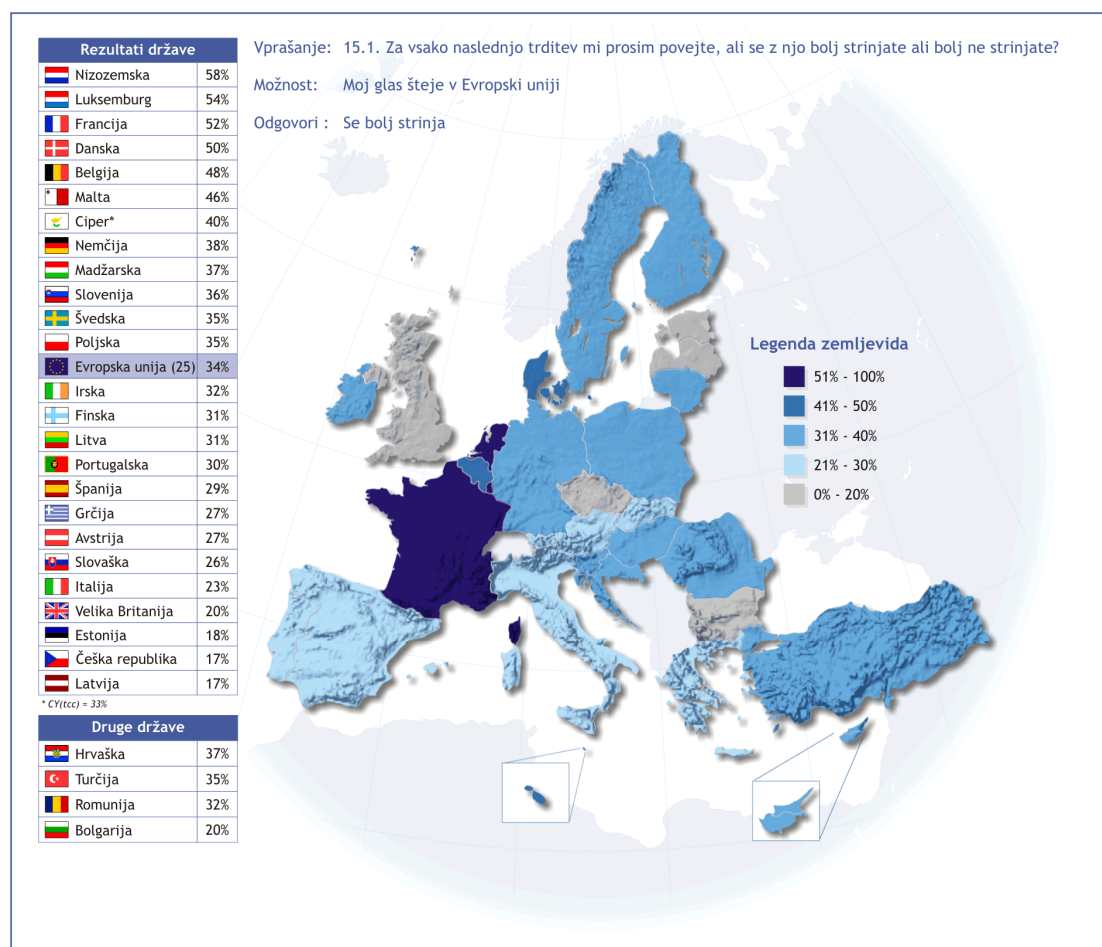
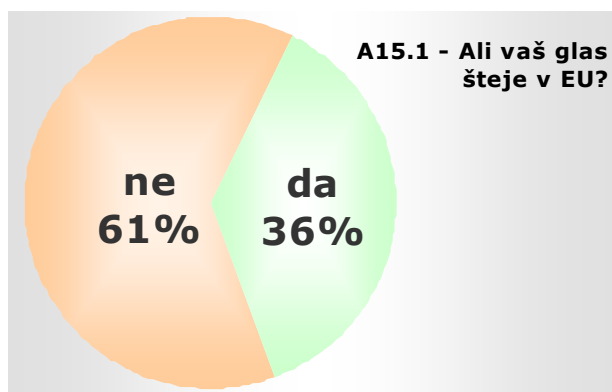
Odgovori: Zelo ponosen(a) + Dokaj ponosni(a)



5. Moj glas šteje v EU (A15.1)

Moj glas v EU ne šteje

Več kot polovica (61%) vprašanih Slovencev je mnenja, da njihov glas v EU ne šteje, kar je blizu EU povprečju (59%). Še slabše mnenje od Slovencev imajo prebivalci ducata držav devetindvajseterice. Med novimi članicami imajo najslabše mnenje o tem na Češkem, med starimi pa v Veliki Britaniji. Boljše mnenje o veljavi svojega glasu imajo na Nizozemskem (58%), v Luksemburgu (54%), v Franciji (52%) in na Danskem (50%).

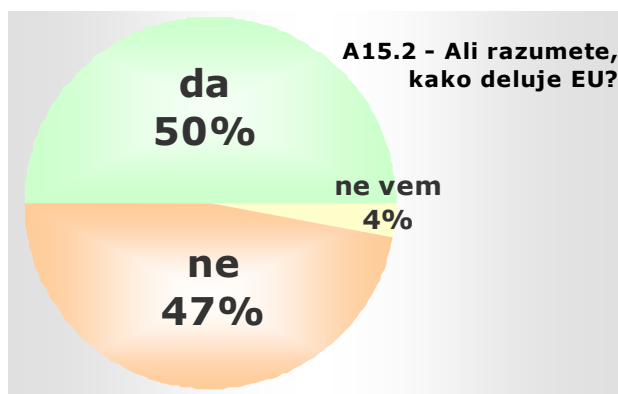


Sociodemografska razčlenitev kaže, da je več ljudi, ki menijo, da njihov glas v EU šteje, med visoko izobraženimi (43%), pripadniki desne politične opcije (53%), direktorji (52%), prebivalcev Podravja (55%), Zasavja (54%) in Goriške (54%).

Da njihov glas ne šteje v EU, meni več slovenskih mladih (71%), samozaposlenih (70%), prebivalcev Dolenjske (72%), Gorenjske (88%) in Notranjsko-Kraškega območja (84%).

Kako deluje EU?

Natanko polovica vprašanih Slovencev je odgovorila, da vé, kako deluje EU, kar je 9 odstotnih točk več od povprečja EU. V petindvajseterici 52% anketiranih ne vé, kako deluje EU.

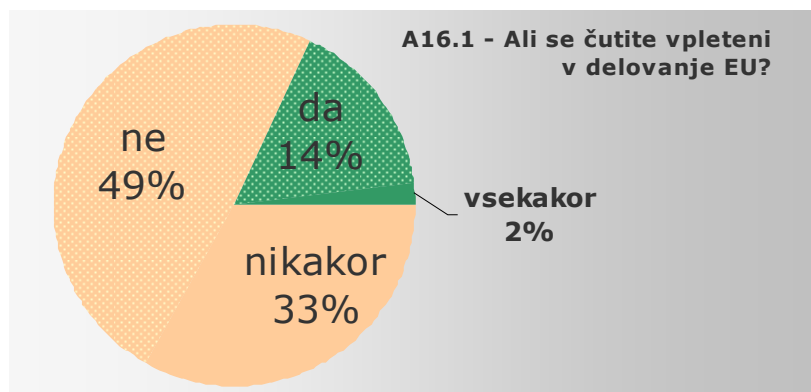


6. Občutek vključenosti v zadeve EU (A16)

»Ne čutim se vključenega v zadeve EU«

Velika večina anketiranih v Sloveniji (83%) se ne čuti vključenih v zadeve EU, kar je 11% več kot znaša povprečje EU25. Vsak tretji Slovenec se absolutno ne strinja, da bi se čutil vključenega v zadeve EU. Le 16% vprašanih se čuti vključene v zadeve EU.

Malce večji občutek za vključenost v zadeve EU najdemo pri pripadnikih desne politične opcije, vodstvenem kadru, visoko izobraženih, pri prebivalcih Savinjske, v Spodnjega Posavja in Ljubljanske kotline.

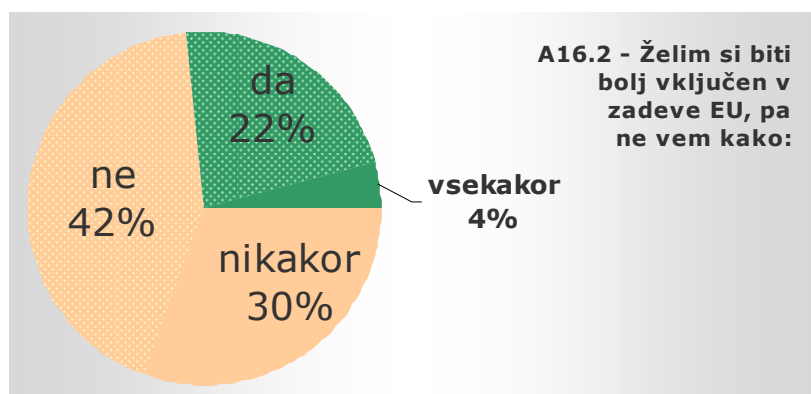


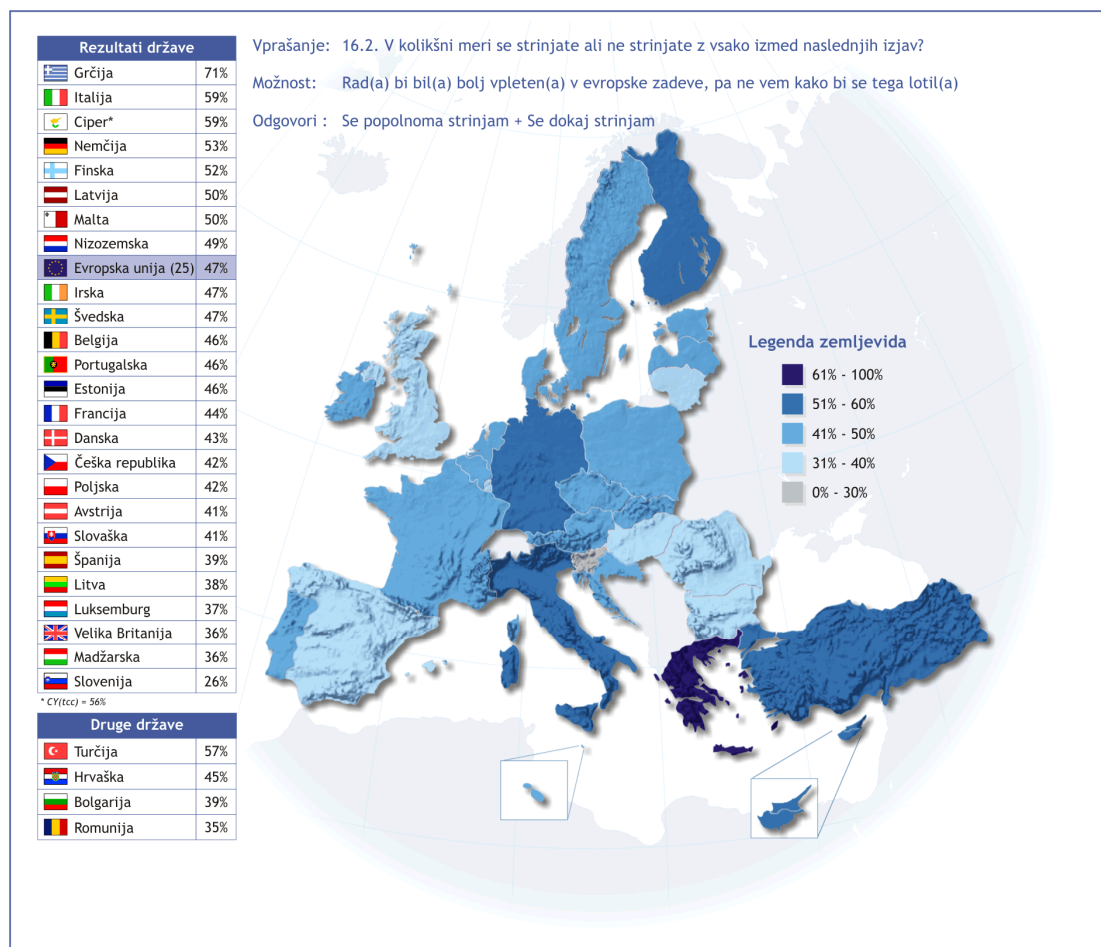
»Ne želim biti vključen v zadeve EU«

Kar 72% vprašanih si ne želi biti bolj vključenih v zadeve EU. Povprečje petindvajseterice je bistveno nižje (49%). Odgovor, da se nikakor ne želijo vključiti v zadeve EU, pa je izbralo 30% vprašanih.

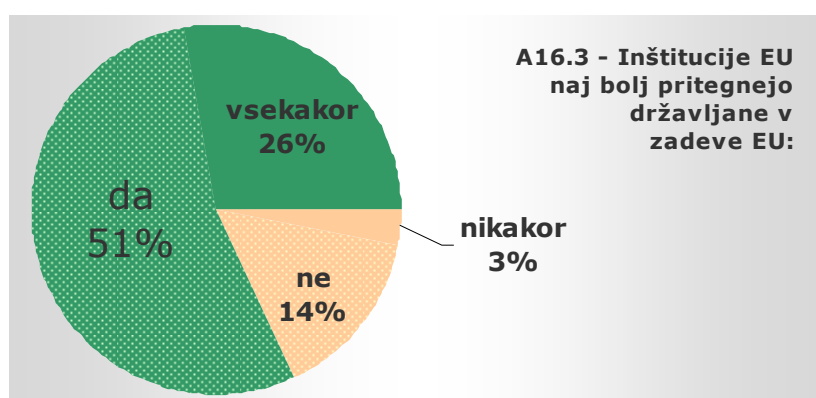
Za nekaj odstotnih točk več tistih, ki si želijo biti vpleteni v zadeve EU, najdemo med moškimi, mladimi, študenti, pripadniki desne politične opcije, prebivalci Koroške, Savinjskega področja in Istrani.

Vzrok za tako razliko lahko iščemo v naraščanju splošne politične apatije. Presenetljivo je namreč, da tri četrtine Slovencev ne želi imeti ničesar z delovanjem EU, čeprav imajo po drugi strani Unijo za nekaj izrazito pozitivnega. V primerjavi z drugimi 28 državami, kjer je potekala raziskava, je Slovenija po deležu ljudi, ki želijo biti vključeni v evropske zadeve, na zadnjem mestu (26%) in za predzadnjo zaostaja za 9 odstotnih točk.





To potrjujejo tudi odgovori na vprašanje, ali bi morale evropske institucije vložiti več napora, da bi bolj vključevale državljane v zadeve EU. S trditvijo se strinja polovica Slovencev, dodatna dobra četrtnina pa se zelo strinja z njo. Delež Slovencev, ki bi si želel biti vključen v EU zadeve, pa ne ve kako, je med vsemi drugimi državami članicami najnižji. V evropske zadeve si najbolj želijo biti vključeni Grki.



Enak delež ljudi (76%) meni, da bi morala tudi slovenska vlada narediti več za vključevanje državljanov v zadeve EU. Malce nižji delež ljudi (71%) vidi tudi lokalno oblast kot odgovorno za boljše vključevanje državljanov v evropske zadeve.

7. Znanje Slovencev o EU (A15.2, A20, A37, A26, A28)

Dobro znanje o EU

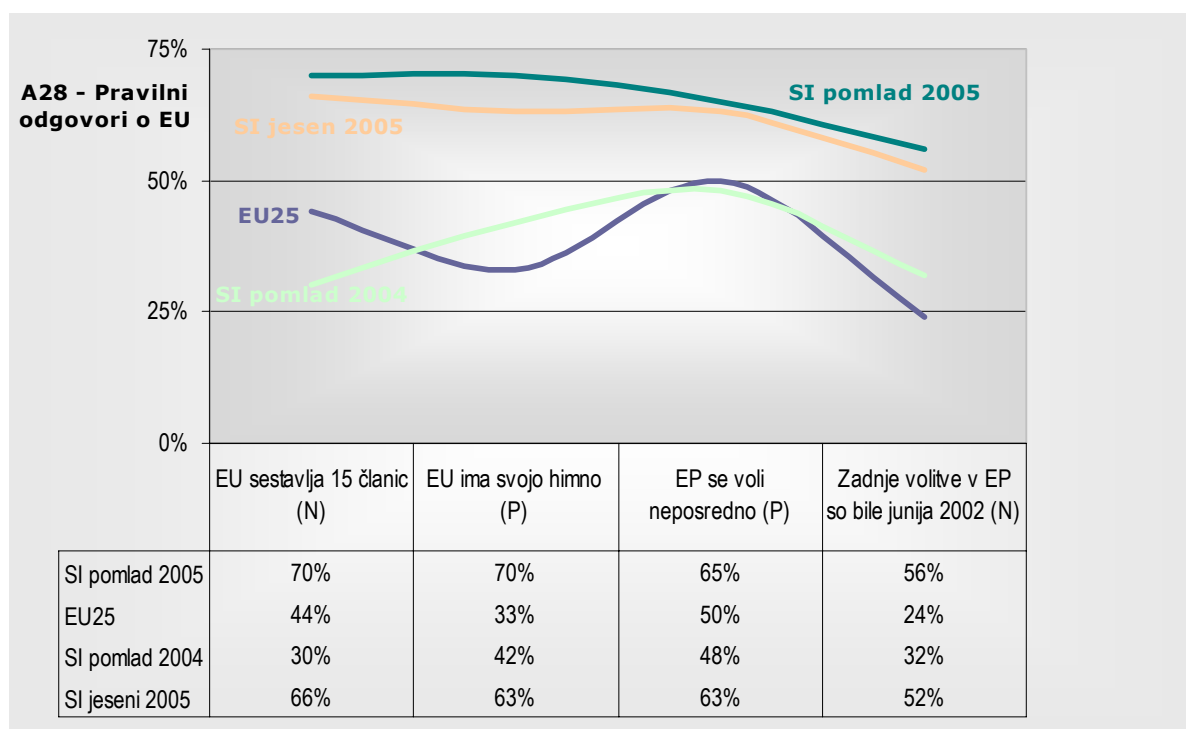
Polovica Slovencev razume, kako deluje EU. Na lestvici od 1 do 10 je 58% anketiranih ocenilo svoje znanje o EU, njeni politiki in njenih institucijah z oceno med 3 in 5, 82% pa med 2 in 6. Ti podatki nam kažejo, da je težišče v spodnjem delu lestvice, kar je primerljivo s povprečjem petindvajseterice, čeprav konkretni odgovori kažejo, da je slovensko znanje boljše od evropskega povprečja.

Na vprašanje, za katere postavke proračuna EU porabi največji del svojega denarja, je kar 40% vprašanih odgovorilo, da za pokrivanje administrativnih stroškov, stroškov osebja in za zgradbe, kar je malce več od prejšnjega EB (36%). Na drugo mesto se je uvrstilo kmetijstvo (24%) in na tretje mesto zunanja politika in pomoč državam izven EU (11%). Pravilni odgovor, kmetijstvo, je tako izbrala le slaba četrtina Slovencev, kar pa je še vedno nadpovprečno glede na EU25.

Na vprašanje, ali ste že kdaj slišali za posamezno evropsko institucijo, so Slovenci odgovarjali takole: 96% jih je že slišalo za Evropski parlament, 91% jih je že slišalo za Evropsko komisijo, 82% jih je že slišalo za Svet Evropske Unije, 77% jih je že slišalo za Sodišče Evropskih skupnosti, 79% jih je že slišalo za Evropskega varuha človekovih pravic, 73% za Evropsko centralno banko, 60% za Evropsko računsko sodišče EU, 38% za Odbor regij, 32% za Evropski ekonomsko-socialni odbor.

Anketiranci so dobili vprašanja oz. trditve o EU, iz katerih je razvidno, kako dobro je znanje prebivalstva o Uniji. Pokazali so veliko boljše poznavanje od evropskega povprečja. Že v prejšnjih dveh EB smo ugotovili veliko razliko v primerjavi z anketo, ki je potekala pred vstopom v EU in pred prvimi evropskimi volitvami. Ta dva dogodka sta znanje Slovencev o EU zelo povečala, trend pa se je sedaj obrnil navzdol kljub veliki medijski pozornosti do evropskih tem (ratifikacija ustave, pogajanja o naslednji finančni perspektivi).

Na vprašanja tipa prav ali narobe so anketirani odgovarjali: trditev, da je trenutno 15 članic v EU je zanikalo 66%. Na trditev, da so evropski poslanci izvoljeni neposredno od državljanov EU, je 66% odgovorilo pritrdilno. 63% anketiranih je pritrdilo izjavi, da ima EU svojo himno. Trditev, da so bile zadnje evropske volitve junija 2002, je zanikalo 52%. 26% Slovencev je na vsa vprašanja odgovorilo pravilno. V povprečju so imeli Slovenci 61% pravih odgovorov, kar je skoraj najboljši rezultat, saj so imeli višji odstotek le še v Luksemburgu (63%), medtem ko je povprečje EU25 le 38%.

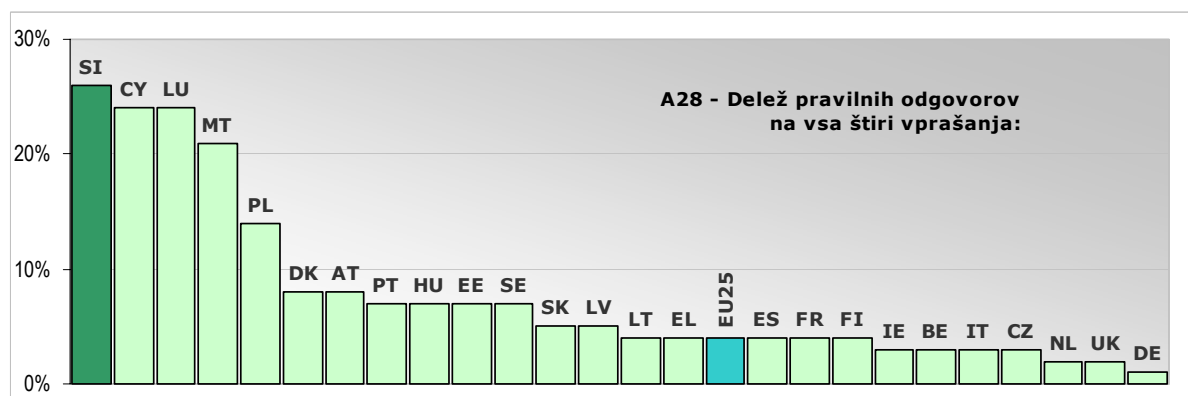


Višji delež ljudi, ki imajo vse štiri pravilne odgovore, najdemo med moškimi (31%), pripadniki leve politične opcije (36%), samozaposlenimi (42%), vodstvenim kadrom (48%), prebivalci Koroške (67%), Spodnjega Posavja (42%) in Notranjsko-Kraškega območja (57%).

Najboljši poznavalci EU

Če primerjamo povprečje deseterice novink EU10, je delež z vsemi pravilnimi odgovori 10%, v starih članicah EU15 pa 3%. Vse države, ki imajo več kot petinski delež ljudi, ki so pravilno odgovorili na vsa štiri vprašanja, so manjše države. Vseh pet največjih držav je na repu lestvice z manj kot 4% ljudi, ki so štirikrat pravilno odgovorili.

Razlog verjetno tiči v večji samozadostnosti večjih nacij v primerjavi z manjšimi. Poleg tega so vse države, ki so pod evropskim povprečjem, stare države članice (z izjemo Češke). To je povezano tudi z dejstvom, da so v okviru predpristopne kampanje državljani EU10 pridobili veliko informacij o EU.

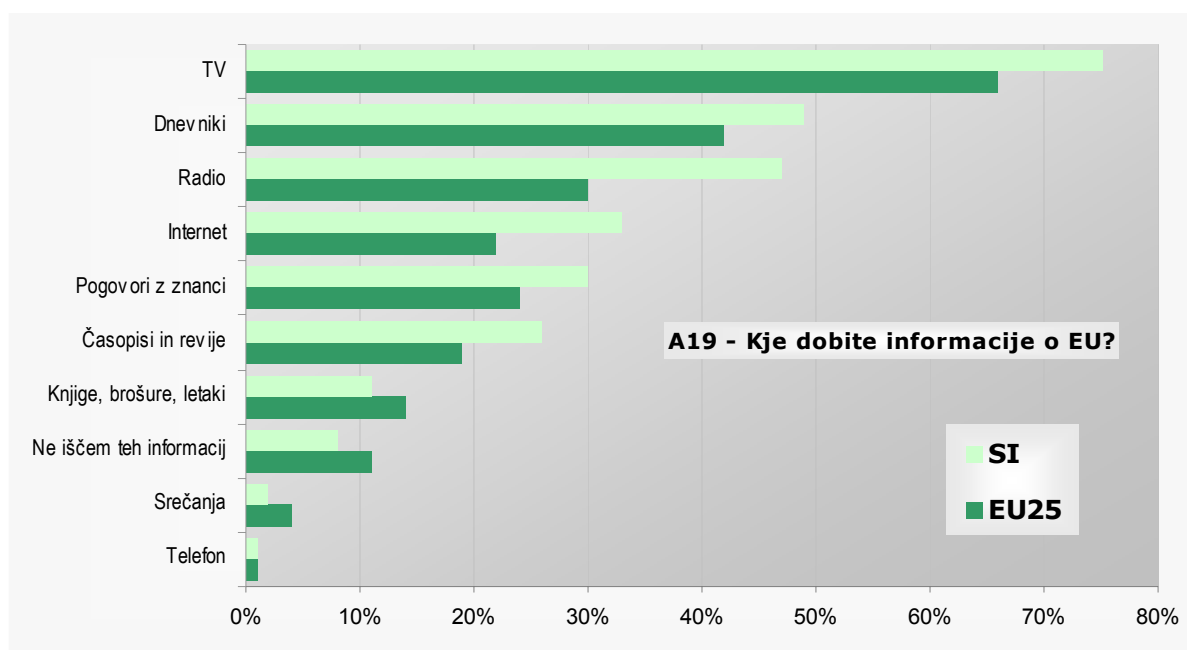


8. Kje dobim informacije o EU? (A21, A22, A23, A24)

Na televiziji največ informacij o EU

49% Slovencev je zadovoljnih s svojim znanjem o EU, kar 40% pa bi si želelo imeti več informacij. Na vprašanje o katerih temah, povezanih z EU, bi želeli izvedeti več, je več kot polovica (53%) navedla pravice državljanov EU, slaba polovica (48%) si želi informacije o zaposlovanju, 43% o zdravstveni in socialni politiki, 39% o šolstvu, 28% o okolju in jedrski varnosti, četrtnina o enotnem trgu in regionalni politiki, 22% o zaščiti potrošnikov, 20% pa o razvojni politiki in dobrodelnosti.

Kadar Slovenci iščejo informacije o Evropski uniji, njenih politikah in ustanovah, najdejo le-te v naslednjih virih: TV (75%), dnevno časopisje (49%), radio (47%), internet (33%), pogovori z družino, prijatelji, sodelavci (30%), knjige, brošure, informacijski letaki (11%).



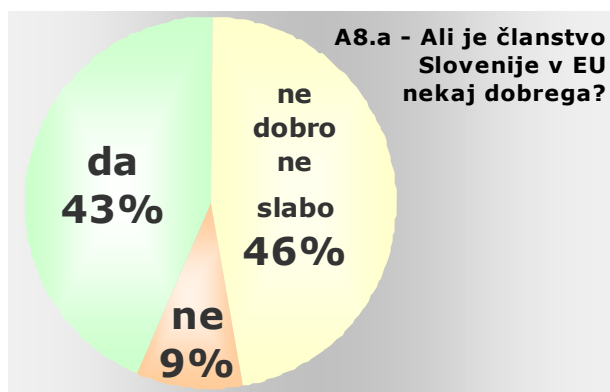
Gledano na splošno, tri petine Slovencev meni, da slovenska televizija, radio in tiskani mediji govorijo ravno dovolj o Evropski uniji, petina jih meni, da premalo, desetina pa, da preveč.

III. SLOVENIJA IN EU

9. Podpora članstvu Slovenije v EU (A8a)

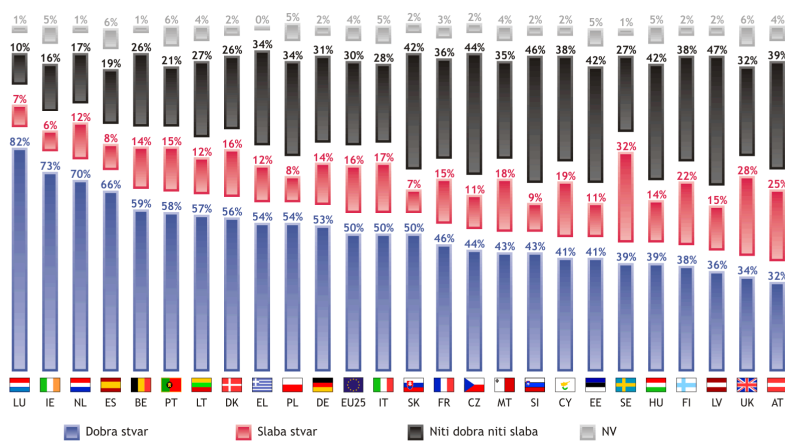
Evroskeptikov manj kot desetina

Na vprašanje o pozitivnosti članstva v EU je v primerjavi s prejšnjimi EB opaziti, da je odstotek nevtralnih odgovorov (46%) prvič večji od odstotka tistih, ki trdijo, da je to nekaj dobrega (43%). Opazen je tudi upad navdušenja nad EU po vstopu v Unijo. Po drugi strani pa nizko število evroskeptikov kaže, da evrooptimizem ostaja močan.



Moški so podpora članstvu bolj naklonjeni kot ženske. Članstvo bolj podpirajo tudi visokošolsko izobraženi, študentje, politično opredeljeni tako za levico kot za desnico, direktorji, prebivalci velikih mest in Zasavci. Največ nenaklonjenih podpora članstvu je med samozaposlenimi, osnovnošolsko izobraženimi, evroskeptiki, na Notranjsko-Kraškem in v Spodnjem Posavju.

Vprašanje: 8a. Splošno gledano, ali mislite, da je članstvo Slovenije v Evropski uniji ...?

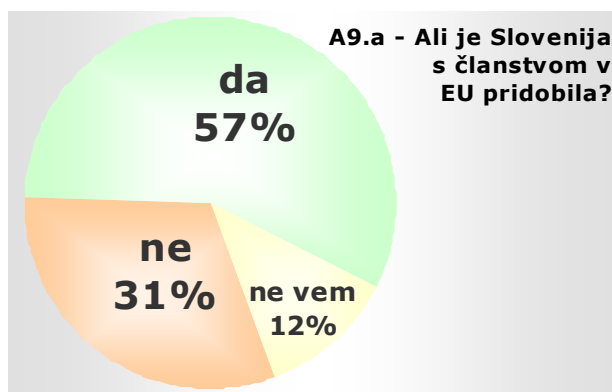


V primerjavi z drugimi članicami ostaja Slovenija malo pod povprečjem EU25, s sorazmerno nizkim odstotkom evroskeptikov, ki je ostal na isti ravni kot pri prejšnji raziskavi (9%). Le pet držav EU ima nižji delež v tej kategoriji. S članstvom v EU so najbolj zadovoljni Luksemburžani, Irci in Nizozemci, najmanj pa Britanci in Avstrijci. Največji delež evroskeptikov ima Švedska.

10. Koristi od članstva v EU (A9a, A18.10, A22, A27.6, A32)

Slovenija je s članstvom v EU pridobila

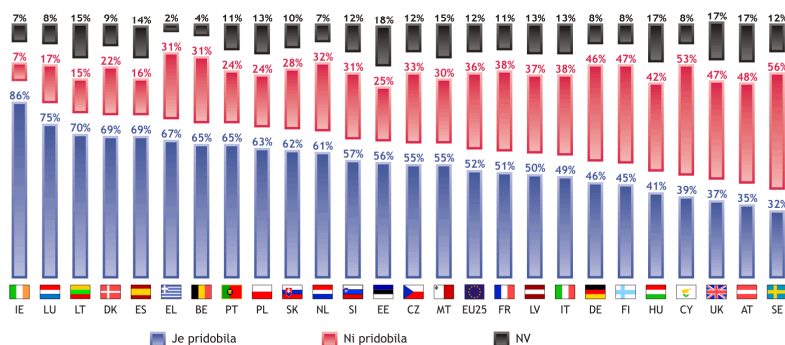
Sodelujoči v anketi so na vprašanje, ali je Slovenija s članstvom kaj pridobila, v večini (57%), odgovorili pritrdilno, slaba tretjina (31%) pa jih, tako kot v prejšnjem EB, to zavrača. Tu se naklonjenost prebivalcev Slovenije do EU kaže jasneje kot pri prejšnjem vprašanju, vendar je tudi tu opazen rahel upad zadovoljstva v primerjavi s prejšnjo izdajo Eurobarometra. Delež odgovorov »ne vem« se je podvojil na 12%.



Ker gre za razliko 5 odstotnih točk, delež tistih, ki menijo, da s članstvom ni pridobila, pa je ostal enak, lahko sklepamo, da se je začetno navdušenje nad EU po vstopu 1. maja 2004 malce poglelo.

V primerjavi z drugimi državami je Slovenija nad evropskim povprečjem, vendar je to postavljeno razmeroma nizko zaradi evroskeptičnih držav, ki zelo nižajo povprečje. Slovenija je namreč na 12. mestu, torej sredi lestvice.

Vprašanje: A9a. Če upoštevate vse vidike, bi rekli, da je Slovenija s članstvom v Evropski uniji karkoli pridobila ali ne?



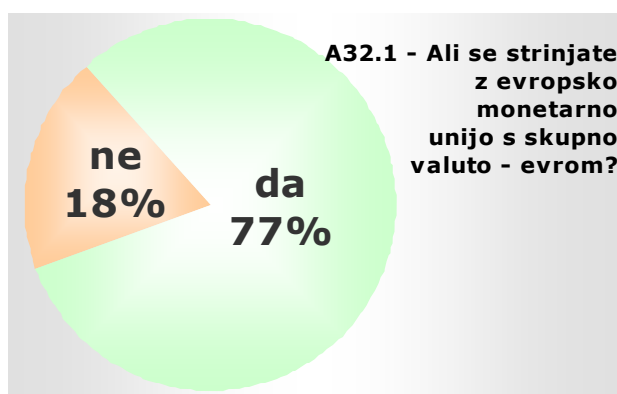
EU večina povezuje najprej z evrom

Pri vprašanju, česa se bojite pri izgradnji nove Evrope in EU, je naveden tudi strah pred izgubo nacionalne valute, tolarja. Tega se boji kar 39% vprašanih, 58% pa ne. Čeprav se večina ne boji izgube tolarja, pa je v primerjavi z drugimi vprašanji, kjer ima evro veliko večjo podporo, delež evroskeptikov razmeroma večji. Strah je povezan predvsem z višanjem cen, ki je nastopilo v letih po uvedbi evra v državah, ki jih Slovenci najbolj poznajo (Italija, Avstrija, Nemčija). Kot potrošniki si zelo želijo evro za plačilno sredstvo, bojijo pa se, da bodo ob menjavi trgovci zvišali cene.

Le 17% vprašanih si želi dobiti več informacij o evropski valuti. Razlog je dobro poznavanje valute, saj jo Slovenci redno uporabljajo v tujini, vse več pa je tudi dvojnega označevanja cen. Po drugi strani se intenzivna informacijska kampanja za uvedbo evra še ni niti začela, tako da ljudje uvajanja nove valute v veliki meri še ne spremljajo. Rezultate bo zanimivo primerjati z rezultati naslednjega Eurobarometra (po začetku informacijske kampanje marca 2006 in dvojnega označevanja cen).

Pri vprašanju o zaupanju v posamezne organe EU so vprašani pokazali bolj slabo zaupanje v Evropsko centralno banko, ki ji zaupa le 47% ljudi. Razlog verjetno tiči v nepoznavanju, saj večina ljudi ne ve veliko o tej evropski instituciji.

Sicer evropsko monetarno unijo podpira 77% anketiranih v Sloveniji, le 18% pa ji nasprotuje.



11. Vpliv članstva na gospodarstvo (A10a, A18)

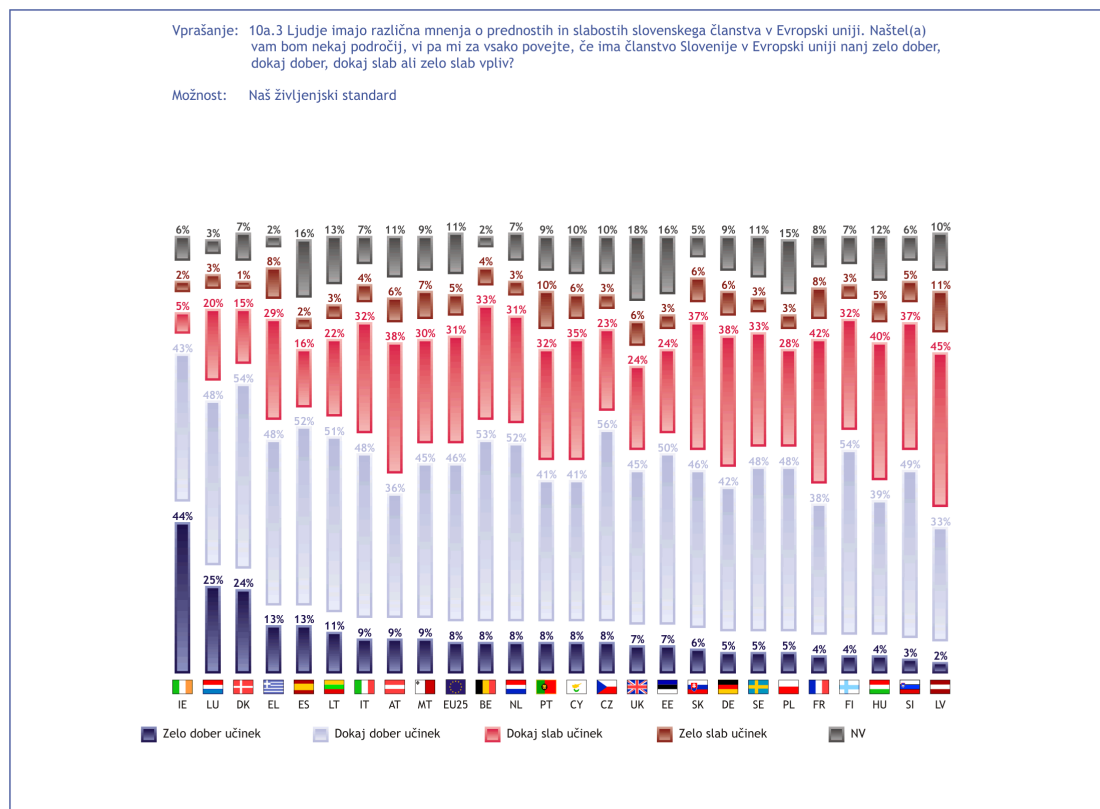
Slovenija je v EU varnejša

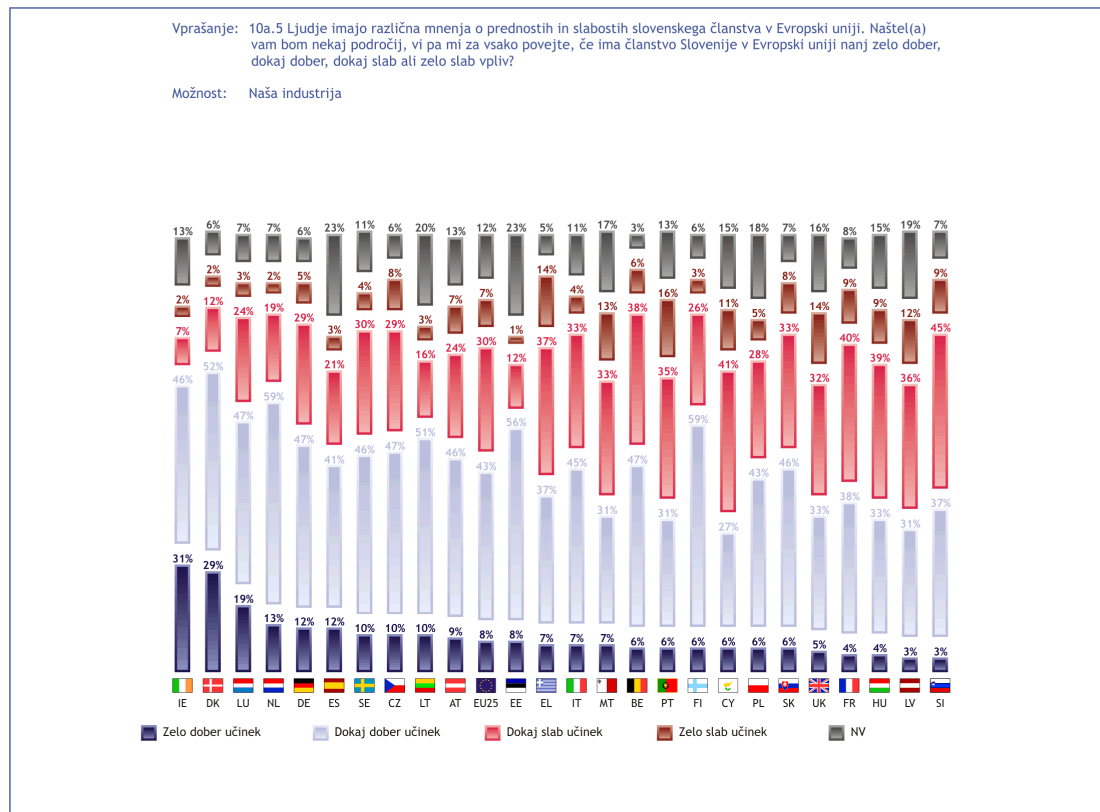
Zanimalo nas je tudi, kakšno je mnenje o vplivu članstva na nekatera področja, kot so varnost, izvoz, življenjski standard, kmetijstvo, industrija, storitvene dejavnosti in zaposlovanje.

Da prinaša članstvo v EU varnost državi, meni večina Slovencev (81%), kar je celo najvišji odstotek od sodelujočih držav v anketi. Le 13 odstotkov jih trdi, da ima vpliv Unije slab učinek na varnost. Tu so rezultati zelo različni od države do države, tako imata Velika Britanija in Avstrija ta odstotek precej višji (39% oz. 38%).

Večina vprašanih v Sloveniji se strinja, da članstvo v EU povečuje možnosti izvoza (69%), slaba četrtina jih meni drugače (24%), kar nas uvršča nekje na sredino lestvice, kjer največjo pridobitev pri izvozu vidijo prebivalci Danske (88%). Na Portugalskem in Malti je ta odstotek najnižji (46%).

Na vprašanje, ali okvir EU zagotavlja višji življenjski standard, je mnenje večine Evropejcev pozitivno. Odgovori se nagibajo v drugo smer le v Franciji, na Madžarskem in v Litvi. V Sloveniji je mnenje o dobrem vplivu članstva na kakovost življenja nekoliko manj prepričljivo, saj jih dobra polovica (52%) v to verjame, 10 odstotnih točk manj pa ne.





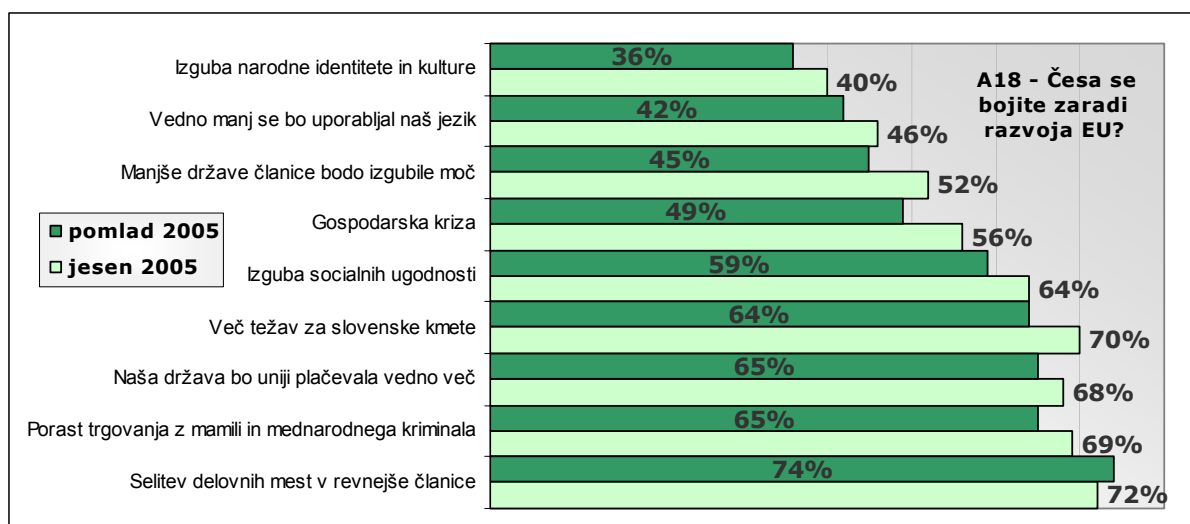
Povečane možnosti za storitvene dejavnosti naj bi bile ena od pridobitev članstva v EU, ocenjuje 60% anketirancev, 32% pa jih je nasprotnega mnenja. Podobna slika je tudi drugod po Evropi.

Pri vprašanju o zaposlovanju so rezultati po državah najbolj različni. Pri tradicionalno evrooptimističnih Ircih je 79% prepričanih, da ponuja EU boljše možnosti zaposlitve, nasprotno je v starih evropskih velesilah Nemčiji in Franciji, saj jih 75% oz. 71% meni, da članstvo v EU prinaša slabše zaposlitvene možnosti. V Sloveniji je javno mnenje bližje temu, in sicer 58% je skeptičnih, 35% pa gleda na to drugače.

Več strahov zaradi EU

Pri strahovih je opaziti trend povečanja na vseh področjih. Vzroka sta dva. Prvi je upad začetnega navdušenja po vstopu 1. maja 2004, drugi pa je prevladujoče medijsko poročanje o evropskih zadevah, ki poudarja krizo Unije.

Na vprašanje, česa se bojite zaradi EU, je največ strahu zaradi selitev delovnih mest v članice EU z nižjimi proizvodnimi stroški. Vzrok lahko iščemo v več stečajih in napovedih selitev proizvodnje, ki so se pojavili v Sloveniji v zadnjih mesecih. Težaven položaj tekstilne industrije in sprostitev uvoza cenejšega kitajskega blaga z letom 2005 je gotovo vnesel še dodatno negotovost.

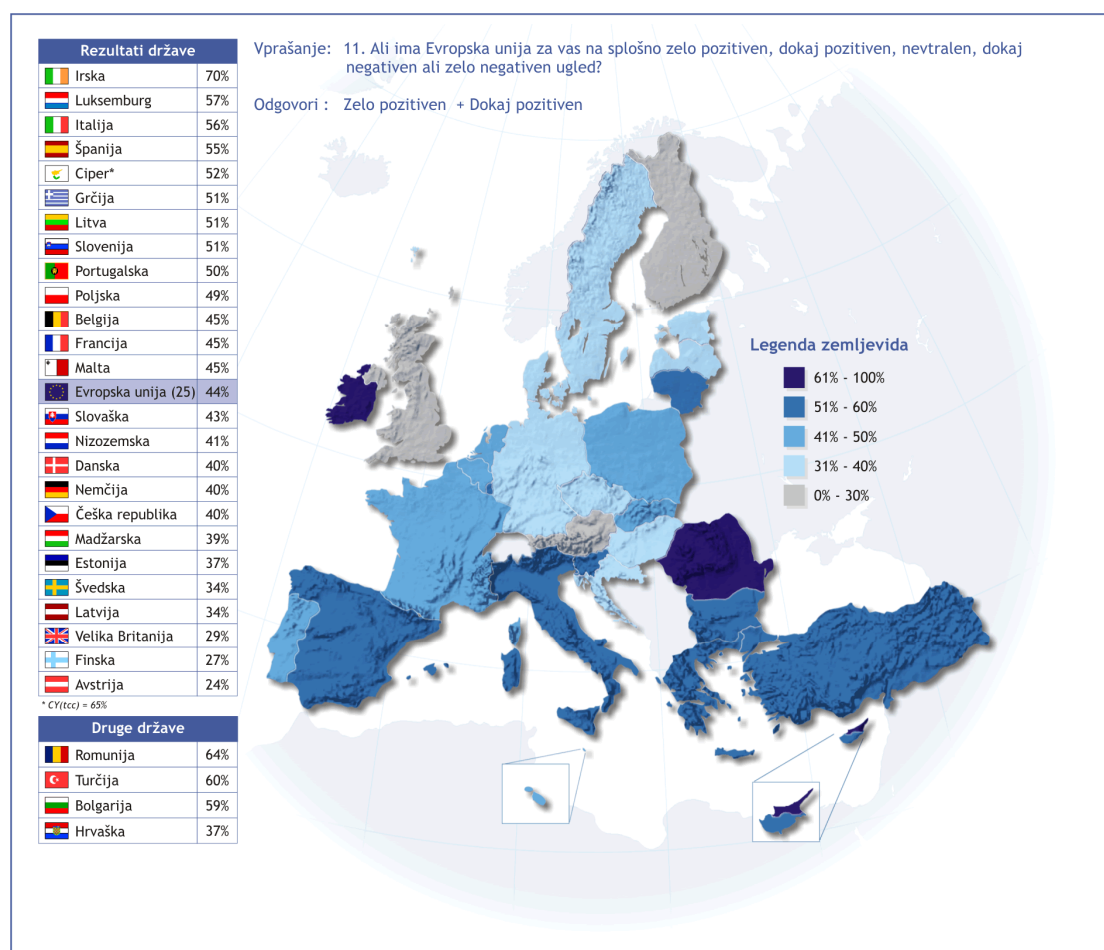


12. Podoba EU (A11, A13)

Visok ugled EU

EU ima največji ugled na Irskem, več negativnih kot pozitivnih odgovorov pa je bilo na Švedskem in v Veliki Britaniji. V Sloveniji ostaja ugled EU nekoliko nad evropskim povprečjem, pozitivnih odgovorov je 51%, nevtralnih pa 37%. Pozitivno je odgovorilo več moških, študentov, visoko izobraženih in oseb srednjih let. EU ima negativni ugled med ljudmi z osnovnošolsko izobrazbo. V primerjavi s prejšnjim EB se je delež pozitivnih odgovorov znižal za 6 odstotnih točk.

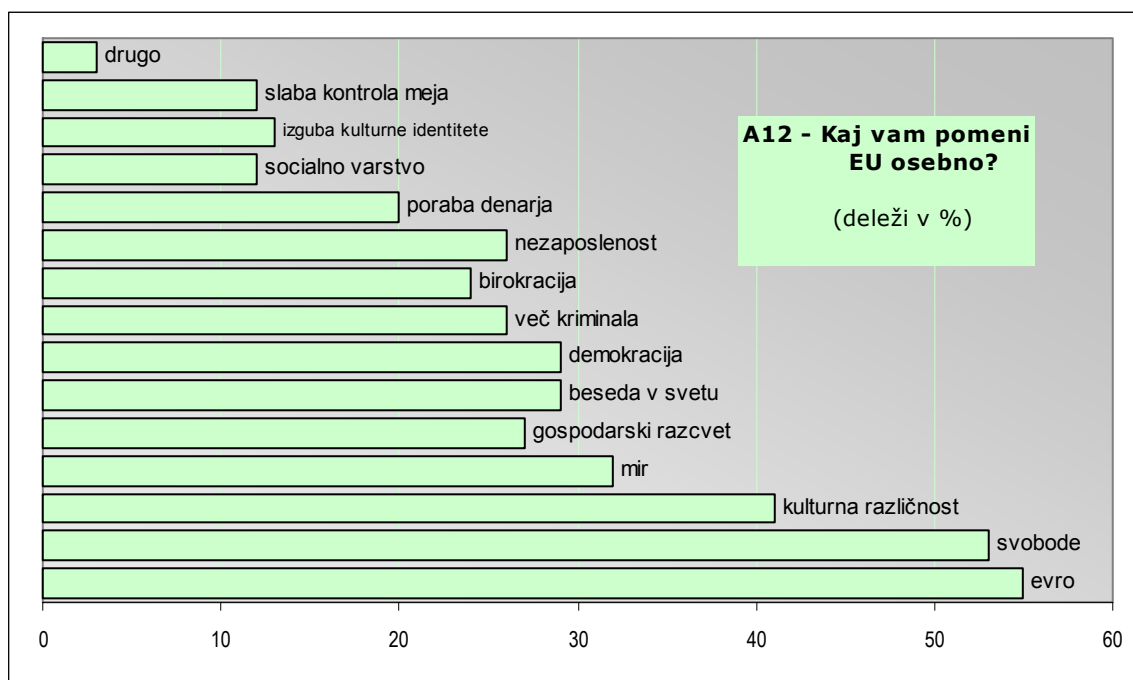
Vzrok temu lahko verjetno pripišemo upadu navdušenja nad EU po samem vstopu in krizi EU, ki sta jo nakazala dva neuspešna referendumata o ratifikaciji ustavne pogodbe in poglobila težave pri sprejemanju finančne perspektive.



»EU mi pomeni evro in svobodo potovanja/študija/zaposlitve«

Na vprašanje »Kaj pomeni vam osebno EU?« ostajata odgovora evro (55%) in svoboda potovanja, študija in zaposlitve (53%) še vedno na prvih dveh mestih, tako kot pri prejšnji raziskavi. Prav tako ostajajo podobni rezultati pri naslednjih odgovorih: kulturna raznolikost (41%), močnejša beseda v svetu (29%) in demokracija (29%), nekoliko se je znižal odstotek tistih, ki jim EU pomeni mir (32%), za nekaj odstotkov pa se je znižal delež odgovorov brezposelnost in zapravljanje denarja.

Največ tistih, ki jim EU pomeni mir, je starejših od 55 let. Svobodo potovanja, študija in zaposlitve izraža največ mladih, študentov in visoko izobraženih. Te tri skupine prevladujejo med tistimi, ki enačijo EU s kulturno raznolikostjo in demokracijo.

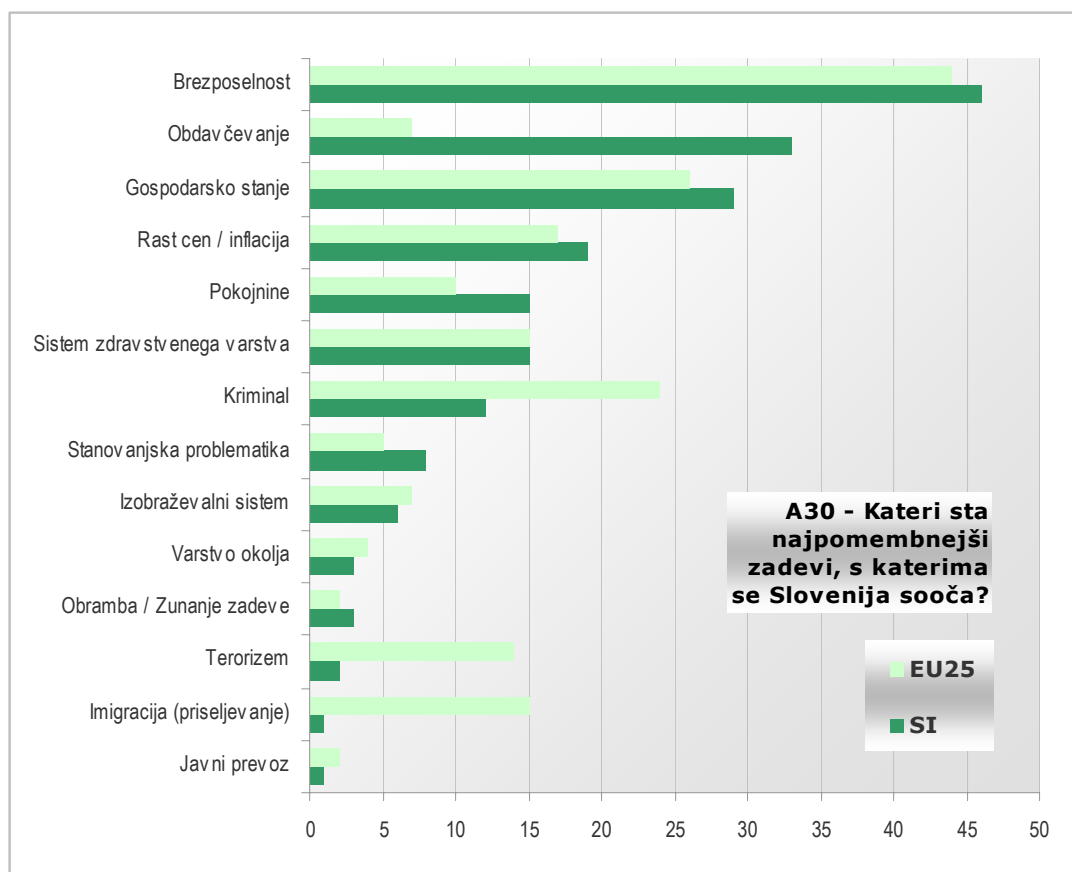


13. Vprašanja, s katerimi se soočata Slovenija in EU (A30, A34, A31)

Najpomembnejše vprašanje v Sloveniji je boj z brezposelnostjo

Največ Slovencev meni, da je najpomembnejši problem, s katerim se država trenutno sooča, brezposlenost. Nezaposlenost je najpomembnejše vprašanje za skoraj vsakega drugega Slovenca (46%). Še višji delež od slovenskega povprečja najdemo med osnovnošolsko izobraženimi (56%), študenti (55%), mladimi (57%), gospodinjami (60%), brezposelnimi (62%), prebivalci Pomurja (65%), Zasavja (71%) in Spodnjega Posavja (62%). Podobno mnenje je tudi na ravni EU25.

Z zelo visokim deležem je na drugem mestu obdavčevanje, ki ga je v EU25 med dve najpomembnejši prednostni nalogi uvrstilo le 7% ljudi. Vzrok za slovensko odstopanje je trenutna razprava o gospodarskih reformah in s tem povezana možnost uvedbe enotne davčne stopnje. Posebej veliko ljudi, ki menijo, da je obdavčenje med najpomembnejšimi prednostnimi nalogami Slovenije, najdemo med pripadniki desne politične opcije (37%), samozaposlenimi (45%), zaposlenimi (43%), prebivalci Koroške (40%), Dolenjske (52%), Goriške (47%) in Istre (45%).



Na tretjem mestu je gospodarsko stanje, ki ga je več kot četrtnina Slovencev (29%) postavilo med dve najpomembnejši zadevi, s katerima se sooča država. Na četrtem je rast cen oziroma inflacija, kar je izbralo 19% vprašanih. Sledijo pokojnine, sistem zdravstvenega varstva in kriminal, ki je v EU25 dojet kot veliko večji problem. Iz tega lahko sklepamo, da Slovenci dojemajo svojo državo kot bolj varno v primerjavi s prebivalci Unije.

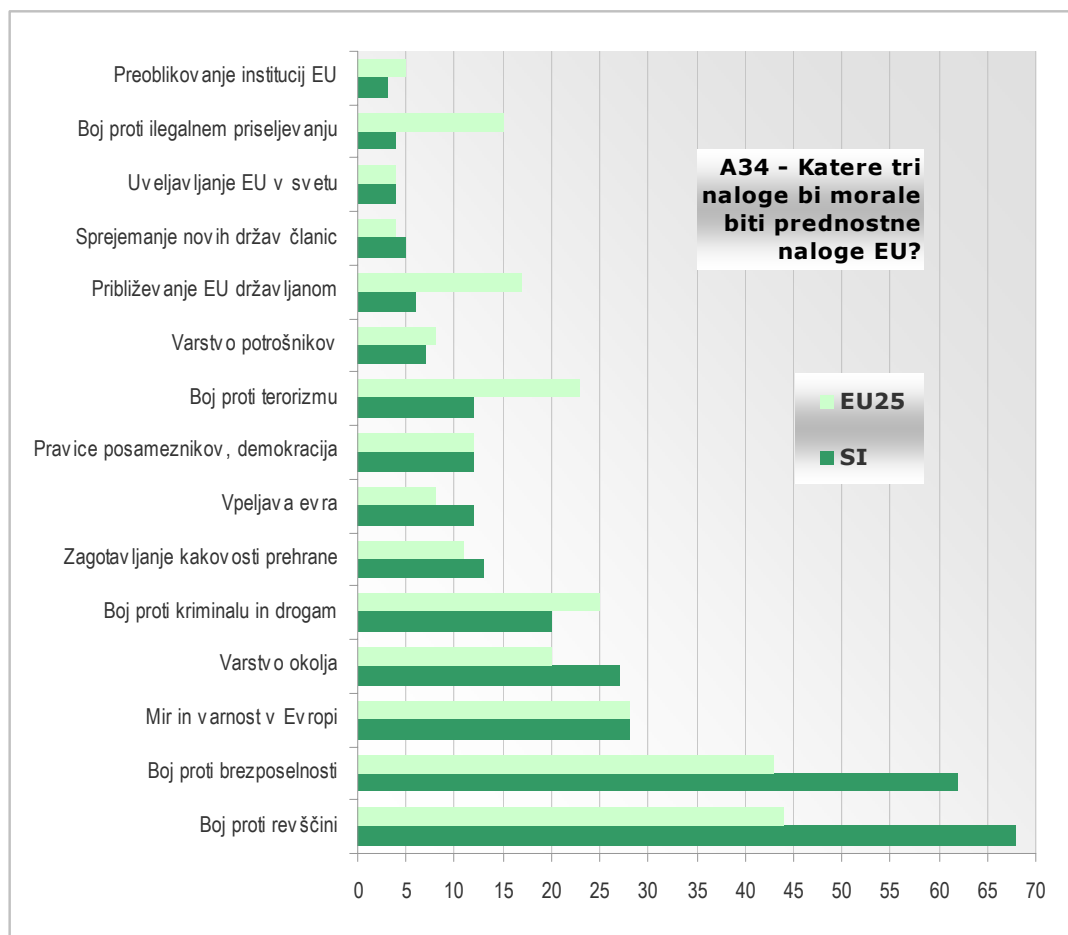
Veliko razliko med Slovenijo in Unijo vidimo tudi pri priseljivanju in terorizmu. Priseljivanje je kot najpomembnejšo zadevo izbralo 15% prebivalcev Unije in le 1%

Slovencev. V Sloveniji problematika priseljevanja sicer postopoma prihaja v ospredje zanimanja ljudi, vendar je še vedno nepomembna v primerjavi z zahodnoevropskimi državami, kjer je priseljevanje veliko vidnejše in prisotnejše. Poleg tega so priseljenci v Sloveniji v veliki večini slovanskega porekla, kar omogoča lažjo integracijo.

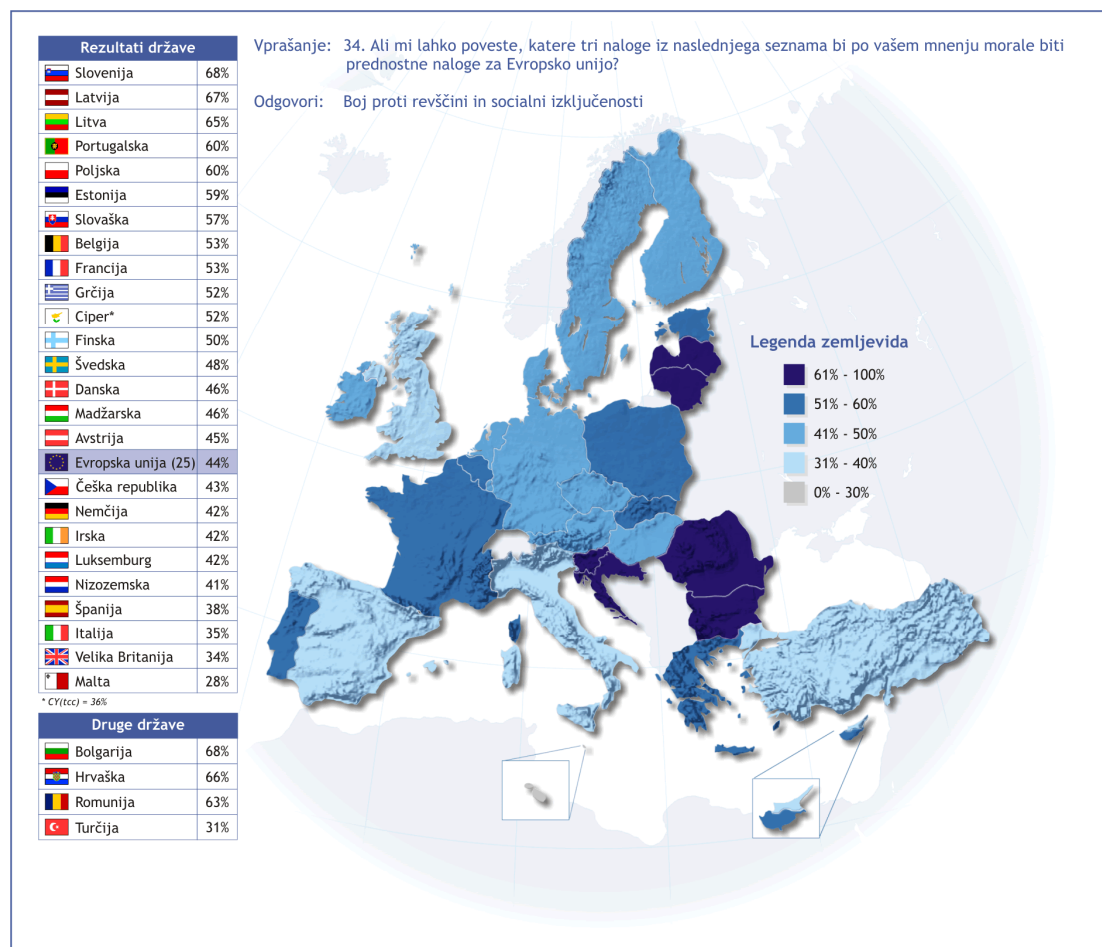
Terorizem za Slovence ni ena od prednostnih nalog, s katero bi se morala ukvarjati slovenska vlada. Terorizem je opredelilo kot problem, s katerim se sooča Slovenija, le 3% anketiranih, medtem ko je tovrsten delež vprašanih na evropski ravni 14-odstoten.

Za socialno EU

Vprašanje glede prednostnih nalog delovanja EU je dalo podobno sliko. Na vprašanje, katere tri naloge iz priloženega seznama bi po mnenju anketirancev morale biti prednostne naloge za Evropsko unijo, je bilo ponujenih 15 odgovorov. Med njimi sta po mnenju Evropejcev daleč najpomembnejši nalogi boj proti revščini in socialni izključenosti (68%) ter boj proti brezposelnosti (62%). Socialna komponenta je torej na prvem mestu med nalogami Unije.



Podobno menijo tudi Slovenci, ki so v to prepričani še bolj kot večina državljanov EU25 (boj proti revščini 43% in brezposelnosti 42%). Znotraj EU je ta odgovor izbralo največ državljanov v novih članicah in državah kandidatkah. Na »lestvici« držav glede na delež odgovorov »boj proti revščini in socialni izključenosti«, je Slovenija na prvem mestu. Prvi sedmerici je skupno to, da so revnejše (merjene z BDP), saj med njimi raven povprečnega BDP dosega le Slovenija in Portugalska.



Socialni vlogi sledi vzdrževanje miru in varnosti v Evropi (28%), kar je bil sicer glavni razlog za začetek evropskega povezovanja. Podoben delež ima tudi odgovor varstvo okolja (27%), ki je malce višji od povprečja EU25 (20%). Sledi boj proti kriminalu, ki ga je izbral vsak peti vprašani. Vse preostale odgovore je izbralo manj kot 15% anketiranih.

Razlike med Slovenijo in EU25 ponovno opazimo pri boju proti nezakonitem ilegalnemu priseljevanju in terorizmu. Vzrok za manjšo pomembnost teh vprašanj je verjetno isti kot pri prejšnjem vprašanju: občutek »oddaljenosti« teh problemov od Slovenije.

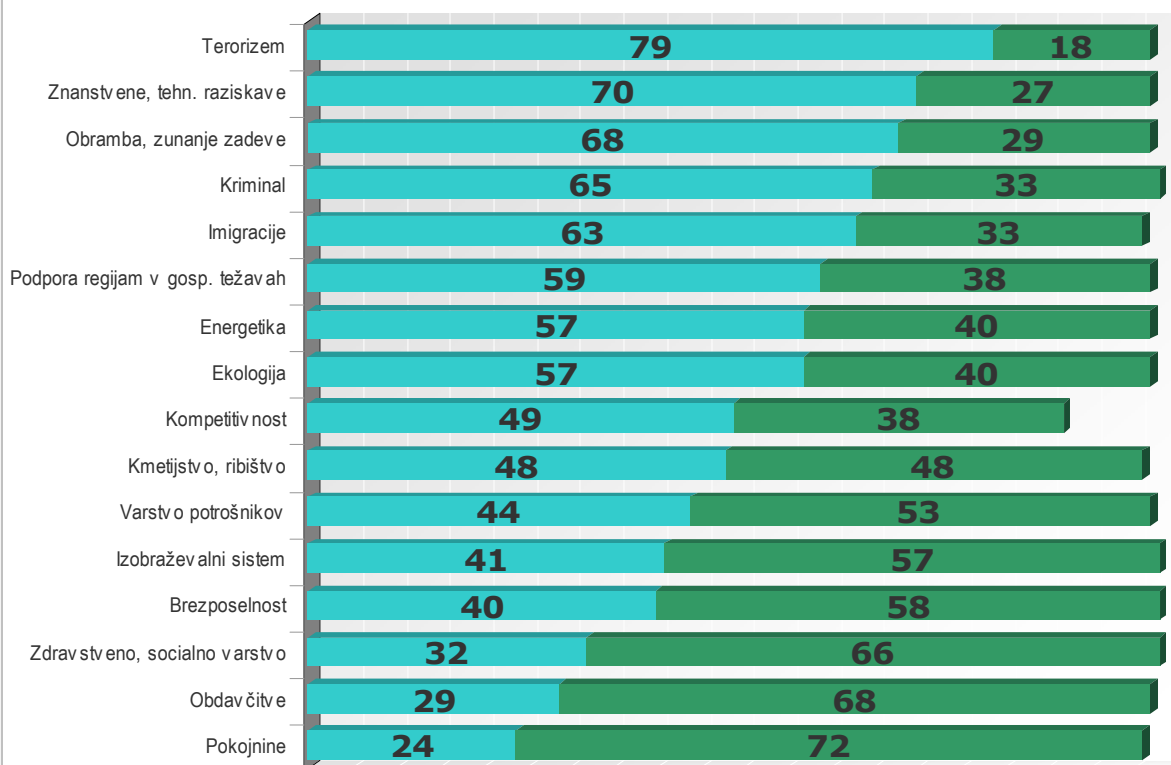
O čem naj odloča Evropska unija in o čem Slovenija?

Dodatni pogled na prejšnji vprašanji dobimo z odgovori anketirancev, ali naj sprejme določeno odločitev slovenska vlada ali naj se odločitve in rešitve sprejemajo skupno v okviru EU.

Največ pristojnosti naj bi EU imela na naslednjih področjih: boj proti terorizmu (79%), znanstvene in tehnološke raziskave (70%), obramba in zunanja politika (68%). Najmanj pa bi vprašani pristojnosti s slovenske vlade na EU prenesli na področju pokojnin (24%), obdavčitve (29%) in zdravstvenega ter socialnega varstva (32%). Vprašani sodijo, da posebej glede zadev, ki se najbolj dotikajo posameznika, lahko slovenska vlada naredi več kot pa EU.

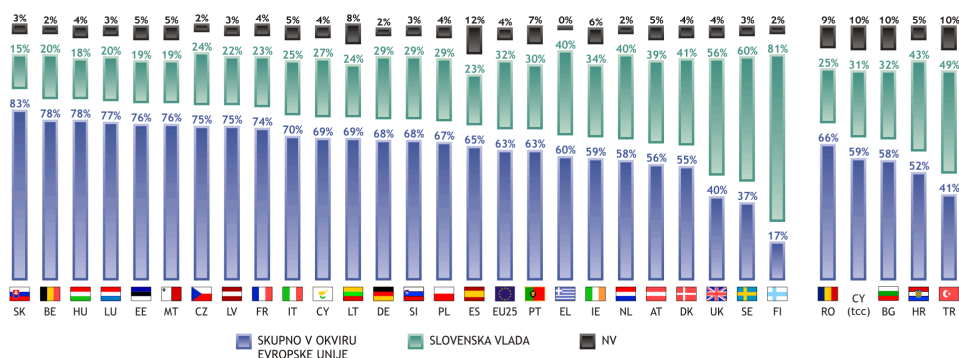
A31 - Ali naj o tem odloča slovenska vlada ali EU?
 (deleži v %)

■ EU ■ slovenska vlada



Vprašanje: 31.5. Za vsako od naslednjih področij nam povejte, ali bi odločitve morala sprejemati slovenska vlada ali pa naj se odločitve sprejemajo skupno v okviru Evropske unije?

Možnost: Obramba in zunanje zadeve



IV. PRIHODNOST EU

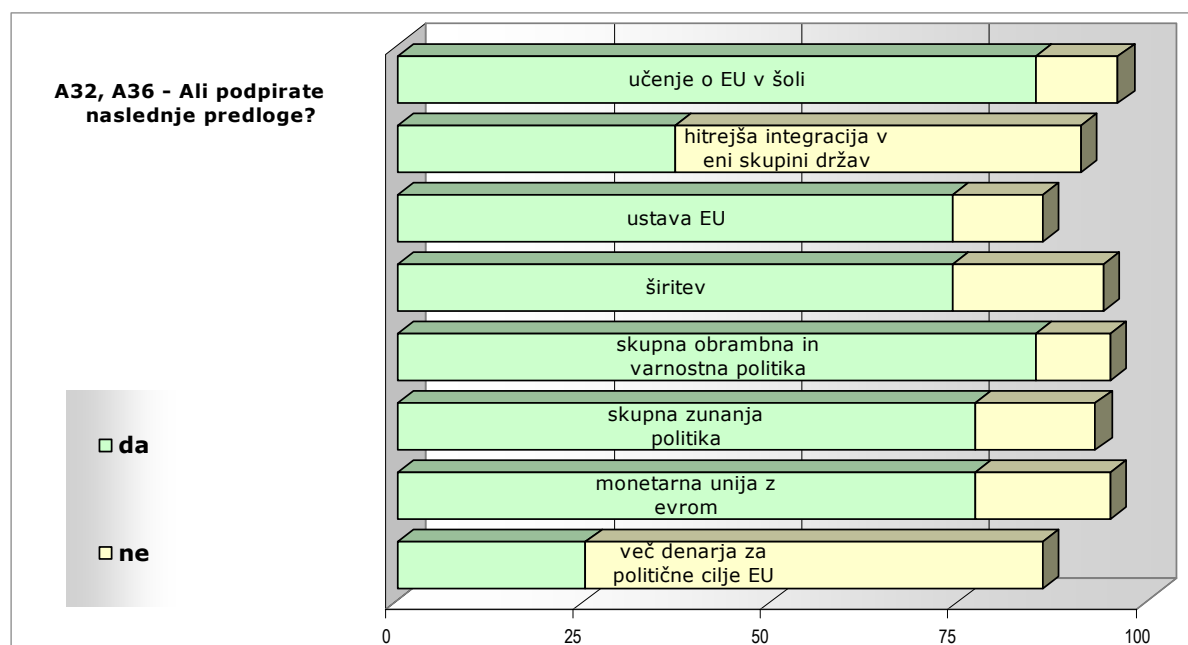
14. Splošno (A32, A36)

Slovensko javno mnenje je zelo naklonjeno evropski integraciji. Večina evropskih projektov ima tri četrtinsko podporo vprašanih.

85% vprašanih podpira učenje o delovanju EU pri šolskem pouku, 74% jih zagovarja evropsko ustavo, enak delež se strinja z nadaljnimi širitvami EU. 85% Slovencev se zavzema za skupno varnostno in obrambno politiko, 77% anketirancev pa podpira skupno zunanjo politiko in evropsko monetarno unijo z enotno valuto.

Visoko podporo zunanji in obrambni politiki lahko pripišemo razmeroma majhnemu vplivu Slovenije na mednarodno politiko, ki se ne more meriti z večjimi državami, in želji po preseganju neenotnosti članic na zunanjepolitičnem področju. Po drugi strani pa je v ozadju tudi želja, da se EU utrdi kot politični akter na mednarodnem prizorišču, ki bo s svojo ekonomsko-politično močjo lahko konkuriral ZDA in na novo razvijajočim se azijskim velesilam.

Slabo podporo je dobil le predlog, da bi se ena skupina držav hitreje povezovala od drugih. 37% vprašanih bi pristalo na Evropo dveh hitrosti, čeprav vprašanje ni jasno opredelilo ali gre za številčno omejeno jedro držav, ki bi bile motor EU, ali za hitrejše povezovanje proevropsko naravnanih držav ne glede na velikost in ne glede na področje (kot evroobmočje, denimo). Evropi različnih hitrosti nasprotuje 54% Slovencev. V prejšnji izdaji Eurobarometra je bilo mnenje razdeljeno na pol: 45% za in 48% proti, da se razvoj EU lahko pospeši preko skupine manjšega (omejenega) števila držav članic (t.i. koncept jedra). Koncept »Evrope dveh hitrosti«, ki je bil pred časom glasno kritiziran, je tako nekoliko izgubil podporo.



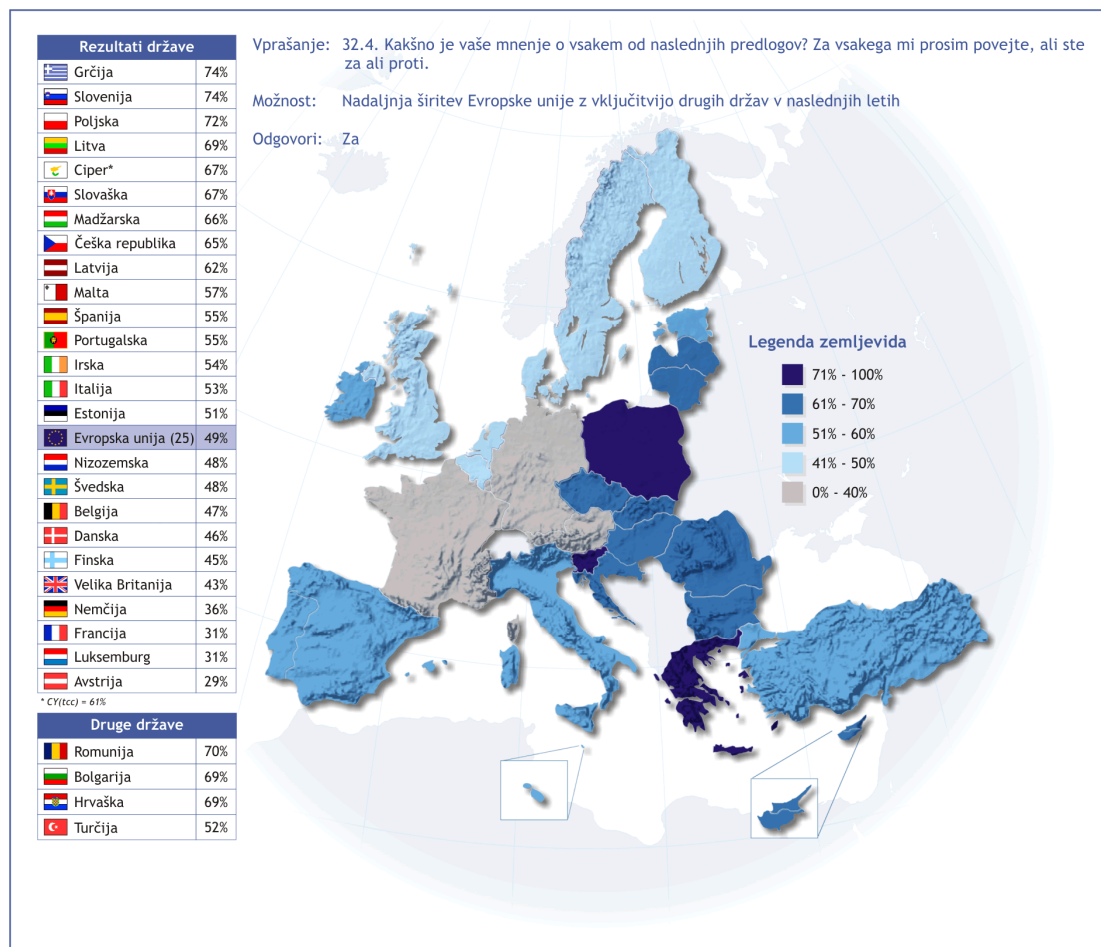
Kljub visoki podpori vsem projektom EU pa se le vsak četrti vprašani strinja, da bi se zaradi širših političnih ciljev moral povečati proračun EU. Največ podpore večanju proračuna je med mladimi, študenti, politično opredeljenimi tako za levo kot desno politično opcijo, v Pomurju, Zasavju in na Savinjskem. 61% vprašanih se ne strinja s trditvijo, da politični cilji EU upravičujejo povečanje evropskega proračuna. Še višji delež najdemo med samozaposlenimi, prebivalci podeželja, evroskeptiki, v vseh posavskih regijah in v Istri.

Stare članice EU15 so povečanju proračuna manj naklonjene kot nove članice EU10, kar odseva tudi predlog šesterice starih držav po omejitvi zgornje meje proračunske porabe v pogajanjih o naslednji finančni perspektivi. Slovenija je v tem bolj podobna povprečju EU15.

15. Podpora širitvi (A32.4, A44, A45)

Odločno za širitev EU

Nadaljevanje širitve EU ima v Sloveniji močno podporo. Več podpore širitvam je v novih članicah, manj pa v starih, kjer je opazna takoimenovana »širitvena utrujenost«. Podpora nadaljevanju širitve med ustanovno šesterico je 41-odstotna, med EU15 44-odstotna, na ravni EU25 pa 49-odstotna. V pristopnih članicah Romuniji in Bolgariji podpora dosega 70%. Višjo podporo od navedenih najdemo samo v Sloveniji, ki je načeloma najbolj naklonjena širitvi. Slovenija si prvo mesto deli z Grčijo. Skoraj trije od štirih Slovencev (74%) načeloma podpirajo bodoče širitve.



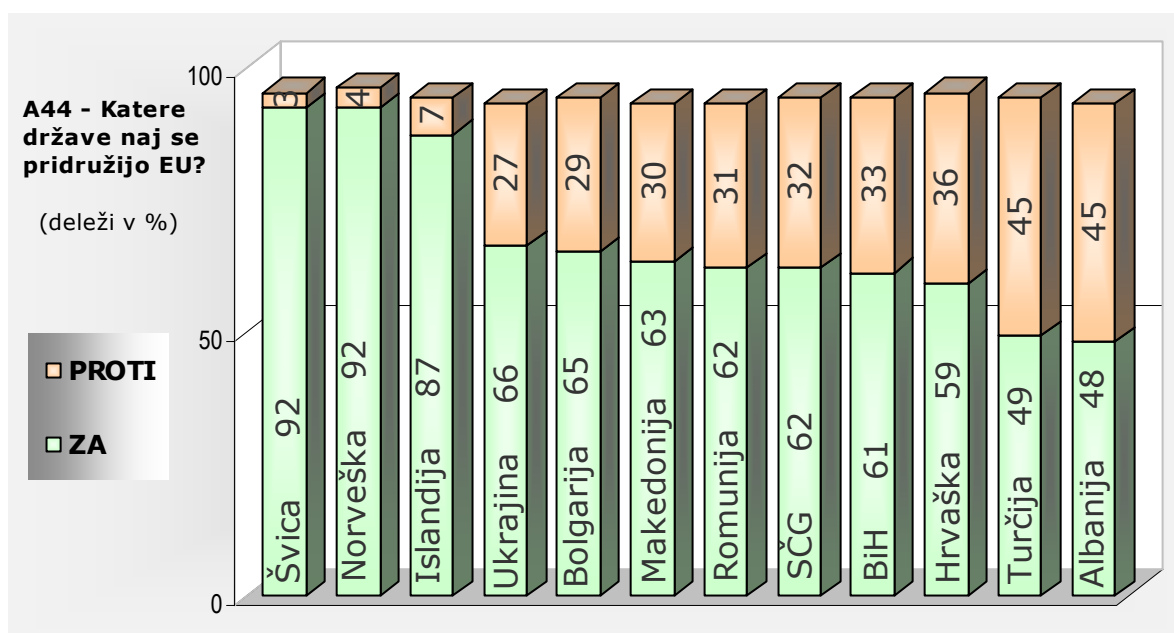
EU naj se širi raje na bogatejše države

Ko pa gre za konkretne države, se vidi, da vprašanje A32.4 ni najbolj ustrezno. Podpora širitvi je namreč zelo različna glede na posamezne države. Bogate imajo veliko višjo podporo, revnejše pa nižjo. Bližnje države so si pri tem bolj naklonjene. Skandinavске tako nadpovprečno podpirajo morebitni vstop Islandije in Norveške, Srbiji, Črni gori in Bosni sta bolj naklonjeni Grčiji in Sloveniji, Ukrajini pa Litva. Zanimivo je, da na podporo vplivajo dvostranski spori ali stereotipni predsodki, ki jih imajo posamezni narodi do svojih sosedov. Grčija tako ne podpira tako močno sosednjih Bolgarije, Makedonije, Turčije in Albanije kot zahodnobalkanskih držav ali Romunije. Ciper je naklonjen širitvam, razen na Turčijo. Slovenija zelo močno podpira širitve, vendar za Hrvaško to velja v manjši meri.

Naklonjenost širitvam se je v Sloveniji v primerjavi s prejšnjim EB znižala za kako odstotno točko. To lahko pripišemo navdušenju nad EU, ki se je leto in pol po širitvi pričakovano malce poleglo. Vzrok za še vedno visoko podporo je nedvomno dejstvo, da se je sama pred kratkim pridružila Uniji. Drugi razlog je geografska bližina naslednje skupine držav, ki si želijo vstopiti. Države zahodnega Balkana so Slovencem blizu tudi zaradi življenja v nekdanji skupni državi. V nadaljevanju širitve Slovenci vidijo tudi priložnost za nadaljevanje gospodarskega sodelovanja s temi državami, ki ga je po vstopu v EU omejila odprava preferencialnih trgovinskih sporazumov s temi državami, saj je Slovenija ob vstopu morala prevzeti trgovinske sporazume, ki jih ima Unija sklenjena s tretjimi državami.

Največjo podporo beležimo glede morebitnega vstopa Švice, Norveške in Islandije. Slednja ima za 5 odstotnih točk nižjo podporo, kar lahko pripišemo slabšemu poznavanju te oddaljene države.

Sledi – presenetljivo - Ukrajina, ki ni niti kandidatka za članstvo niti ni v skupini držav s t.i. evropsko perspektivo (države Zahodnega Balkana). To lahko pripišemo po eni strani pozornosti, ki so jo slovenski mediji v zadnjem letu posvečali državam evropskega novega sosledstva v okviru slovenskega predsedovanja Organizaciji za varnost in sodelovanje v Evropi (OVSE). Po drugi strani pa Slovenci razmer v Ukrajini ne poznajo dovolj dobro, da bi lahko poznali njeno dejansko pripravljenost na približevanje evropskim povezavam.



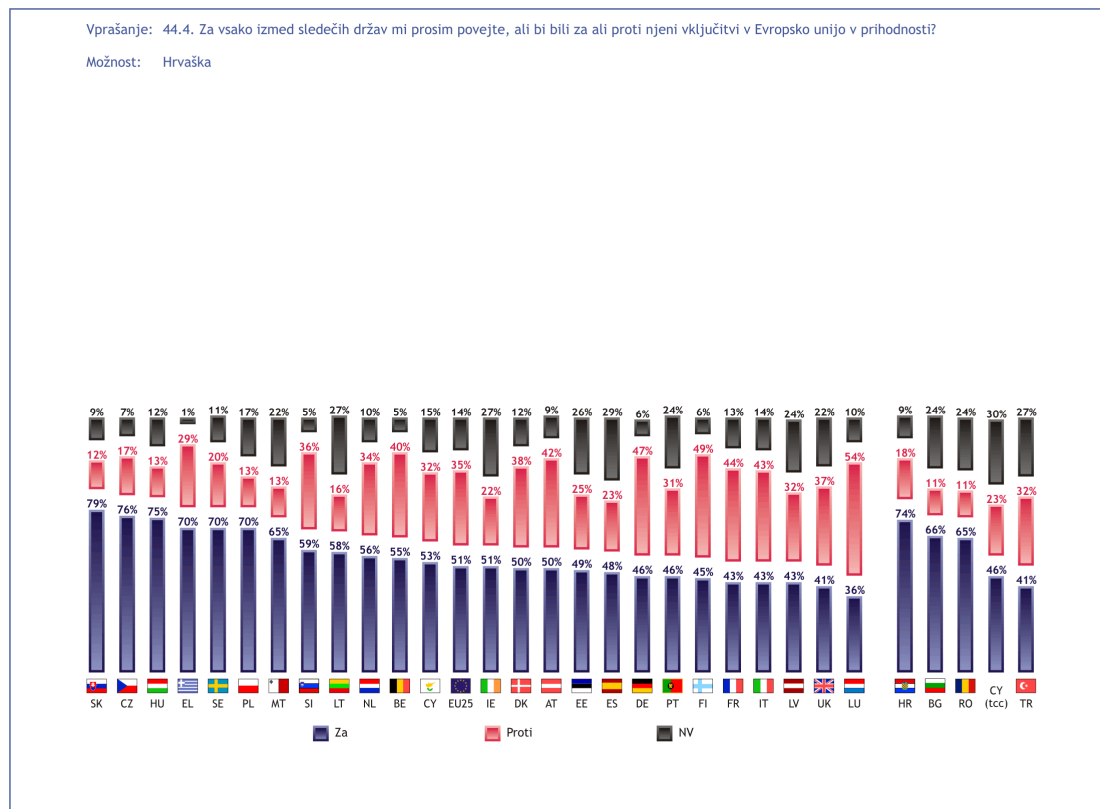
Hrvaška posebnost

Sledijo države Zahodnega Balkana. Podpora vsem državam je v zadnjem letu padla za kak odstotek, najbolj pri Hrvaški (-5%). Zanimivo je, da je podpora Hrvaški na poti v EU razmeroma nizka, nižja od veliko manj pripravljenih Ukrajine, Makedonije, Bosne in Hercegovine ter Romunije.

Čeprav je strateški interes slovenskega gospodarstva in politike prav pridružitve Hrvaške, pa očitno slabi meddržavni odnosi zaradi odprtih vprašanj, o katerih mediji pogosto poročajo, vplivajo na javno mnenje. Začetek pogajanj s Hrvaško je v hrvaškem javnem mnenju izjemno povečal podporo pridruževanju EU, kar se malce odraža tudi v javnem mnenju drugih držav petindvajseterice. V Sloveniji temu ni bilo tako.

Med visoko izobraženimi, starejšimi, pripadniki leve politične opcije, nezaposlenimi, prebivalci večjih mest, prebivalci Zasavja, Spodnjega Posavja in Gorenjske je podpora Hrvaški malce višja. Podpovprečno nižja pa je med mladimi, študenti, evroskeptiki, prebivalci Pomurja, Koroške in v Notranjsko-Kraške regije.

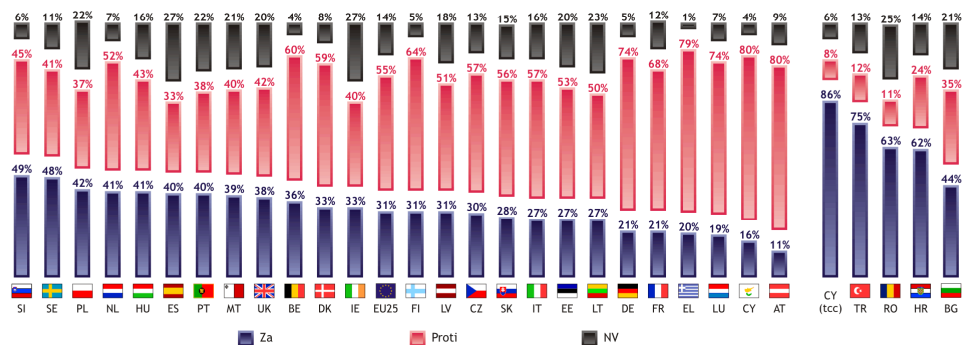
Zelo velika razlika je tudi v podpori pridružitvi Hrvaške med EU10 (70%) in EU15 (47%). Pričakovano je, da je podpora Hrvaški največja med Slovaki in Čehi. Presenetljivo pa je, da je podpora avstrijskega javnega mnenja pod povprečjem EU25, kar kaže na razkorak s podporo uradne avstrijske politike do pridruževanja Hrvaške.



V EU so turškemu vstopu najbolj naklonjeni Slovenci. Na vprašanje, ali naj se EU pridruži tudi Turčija, je 49% anketiranih temu pritrdilo, 45% pa to zavrnilo. V primerjavi s prejšnjim EB, ko je bilo še veliko govora o tem, ali bo Turčija sploh lahko začela pristopna pogajanja, je podpora nižja za 4%, nasprotnikov pa je več za 5%. Danes, ko so se pogajanja začela, je podpore manj, mogoče zaradi glasnega nasprotovanja turškemu vstopu s strani nekaterih političnih sil (zahteve po referendumu pred vstopom ali jasna nasprotovanja nekaterih političnih strank pred volitvami v državah članicah).

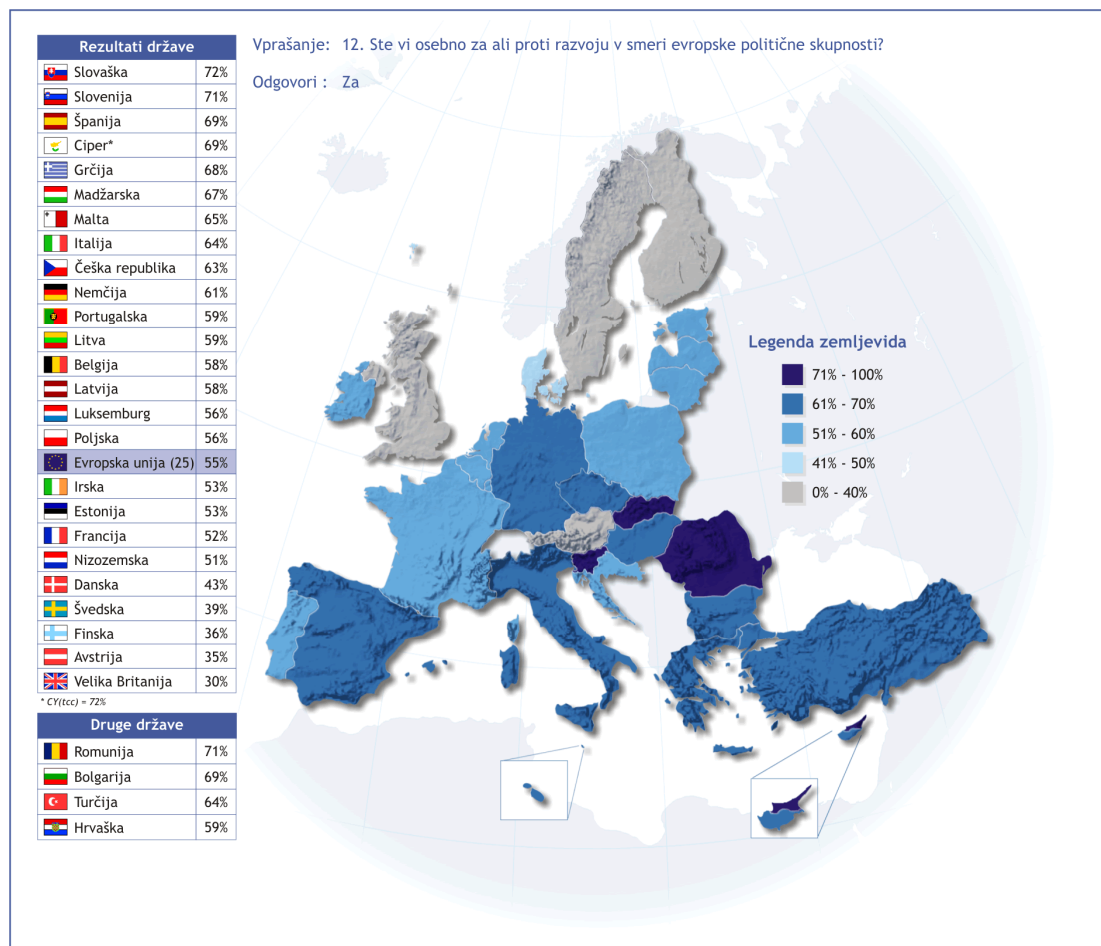
Vprašanje: 44.12. Za vsako izmed sledečih držav mi prosim povejte, ali bi bili za ali proti njeni vključitvi v Evropsko unijo v prihodnosti?

Možnost: Turčija



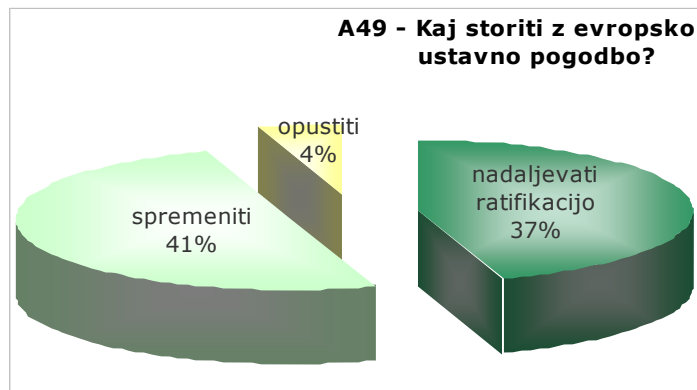
16. Podpora političnemu združevanju (A12)

Slovenci so se ponovno pokazali kot pozitivno nastrojeni do vprašanj glede nadaljnje politične integracije EU. Tako kot v zadnjih Eurobarometrih je v Sloveniji podpora politični integraciji EU najvišja med vsemi članicami in presega tri četrtine. Tudi sicer so vse nove članice EU10 nad povprečjem EU25, med starimi članicami pa so poglobljanju politične integracije najbolj naklonjene Španija, Grčija in Italija. Pod evropskim povprečjem so po pričakovanju Velika Britanija, Švedska, Danska, Avstrija in Finska.



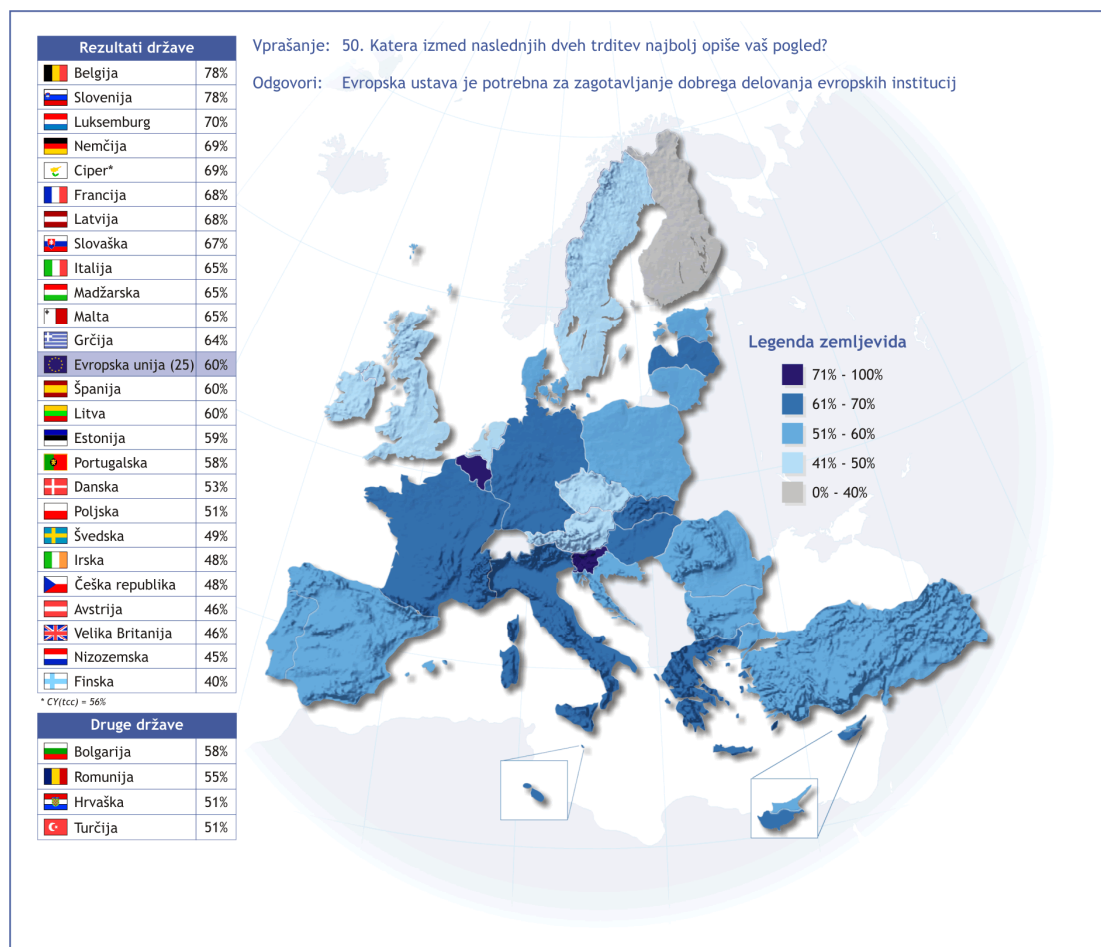
17. Evropska ustavna pogodba (A49, A50)

Slovenci na Pogodbo o ustavi za Evropo gledajo pozitivno in podpirajo njeno gladko ratifikacijo v Državnem zboru 1. februarja 2005. Le 4% jih meni, da bi morali projekt ustave opustiti.



Potem, ko je na zasedanju Evropskega sveta junija 2005 petindvajseterica uvedla obdobje za premislek glede nadaljevanja procesa ratifikacijskega postopka, se pojavlja vprašanje, ali naj se predlog ustave spremeni. S tem se strinja 41% vprašanih, 37% pa jih meni, da bi se moral proces ratifikacije nadaljevati. Ker kar 17% vprašanih nima mnenja in glede na slabo poznavanje ustave, ki jo je zabeležil prejšnji EB, lahko sklepamo, da se za odgovori skriva neznanje.

Tri četrtine prebivalcev (78%) je prepričanih, da je ustava potrebna za dobro delovanje evropskih organov, le 11% pa jih meni, da ta ni potrebna.




18. Globalizacija (A55, A56, A57, A58, A63)

Globalizacija prinaša selitev podjetij

Ob vprašanju o posledicah globalizacije na področju trgovine največ Slovencev (32%) pomisli na selitev podjetij v države s cenejšo delovno silo. To je bila v zadnjem letu pogosta tema tako v politiki in gospodarstvu, kot tudi v medijih. Statistični podatki kažejo, da je letos brez dela ostalo še enkrat več ljudi kot lani zaradi stečajev, povezanih s selitvijo proizvodnje v tujino ali zaprtjem proizvodnje zaradi cenejših konkurenčnih izdelkov. S tem je povezan drugi najpogostejši odgovor (21%), da globalizacija v trgovini pomeni večjo konkurenco za slovenska podjetja.

Bolj pozitivno razmišlja le dobra tretjina vprašanih: 18% jih vidi v trgovinski globalizaciji najprej priložnost za slovenska podjetja v tujini, 17% pa za tuje naložbe v Sloveniji.



Razlog za selitev proizvodnje v drugo državo je po mnenju velike večine (78%) večanje dobička, za 14% pa je to nujno, če se hočejo izogniti zaprtju obrata.

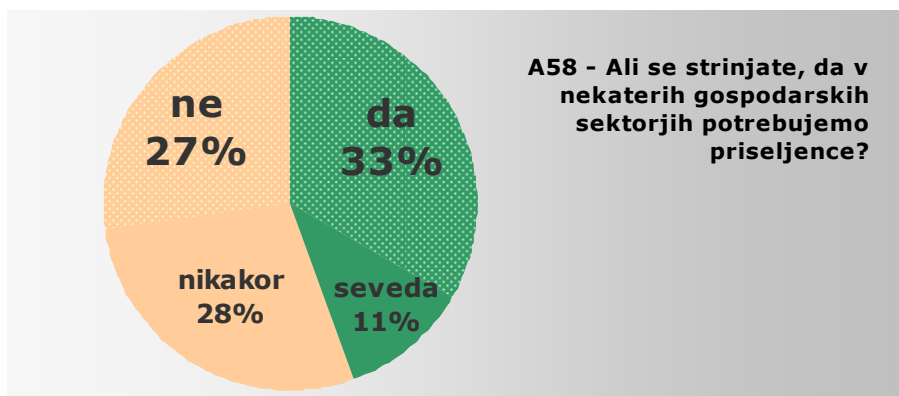
Da nas EU varuje pred učinki globalizacije, meni tretjina vprašanih (34%), polovica (52%) pa jih je nasprotnega mnenja.

Nenaklonjenost priseljevanju

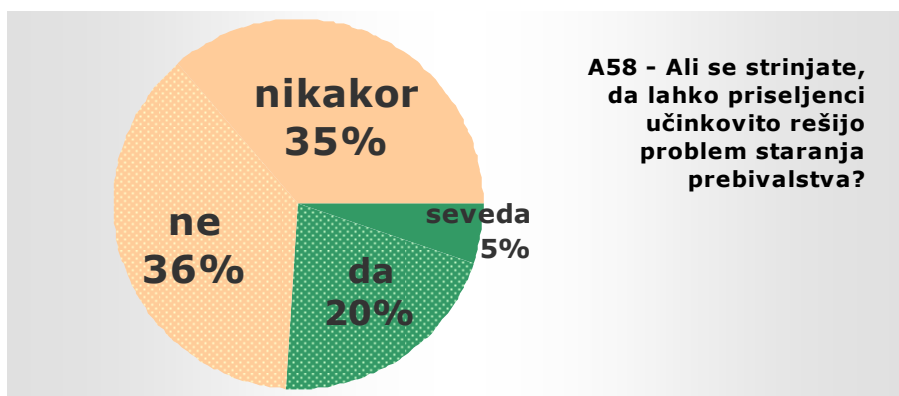
Priseljska problematika je prisotna tudi v Sloveniji. Podobno kot evropsko povprečje se slaba polovica (44%) ljudi strinja s trditvijo, da »priseljence potrebujemo za delo v nekaterih sektorjih našega gospodarstva«, dobra polovica (55%) pa se s tem ne strinja. Odgovor »sploh se ne strinjam« je izbralo 28%.

Najmanj naklonjeni priseljevanju so v novih članicah EU10, najbolj pa v Luksemburgu, na Švedskem, Irskem in v Španiji. V Sloveniji so odgovor »sploh se ne strinjam« pogosteje izbrali osnovnošolsko izobraženi, samozaposleni, vaščani, evroskeptiki, v osrednji Sloveniji, Pomurju in Spodnjem Posavju.

Zanimivo, da v Sloveniji o tem vprašanju ni velike razlike med tistimi, ki so se svetovnonazorsko opredelili za levičarje in desničarje. Tudi nekatere druge javnomnenjske raziskave kažejo, da je nenaklonjenost do priseljevanja/ priseljencev/ tujcev dokaj enakomerno porazdeljena po vseh političnih strankah, ne glede na politično orientacijo, čeprav bi pričakovali, da je tega več na desnici kot na levi.

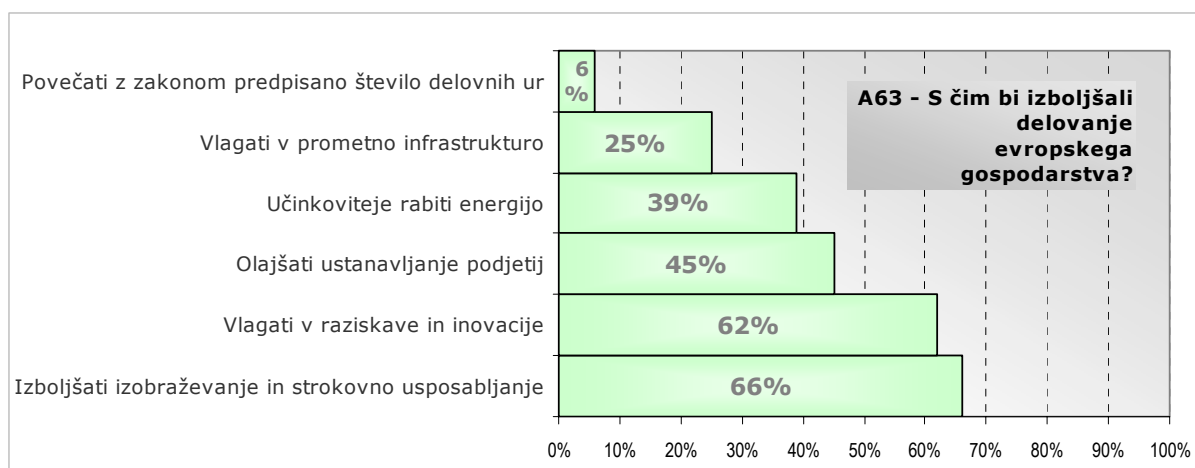


Podobno vprašanje se nanaša na staranje prebivalstva. Skoraj tri četrtine Slovencev se ne strinja, da bi prihod priseljencev v Evropo lahko učinkovito rešil problem staranja evropskega prebivalstva. Polovica od teh se s trditvijo sploh ne strinja (35%), druga polovica pa se v glavnem ne strinja (36%). Le četrtina vprašanih se s to trditvijo strinja. Pri prejšnjem vprašanju so bili slovenski odgovori podobni povprečju EU25, pri tem pa so bližji povprečju EU10.



Na vprašanje, katerim trem predlogom bi dali prednost za izboljšanje delovanja evropskega gospodarstva, je največ Slovencev odgovorilo, da je za uspešnejše gospodarstvo najpomembnejše znanje. Med šestimi ponujenimi odgovori so vprašani največkrat izbrali odgovora v povezavi z znanjem: izboljšati izobraževanje in strokovno usposabljanje (66%) ter vlagati v raziskave in inovacije (62%).

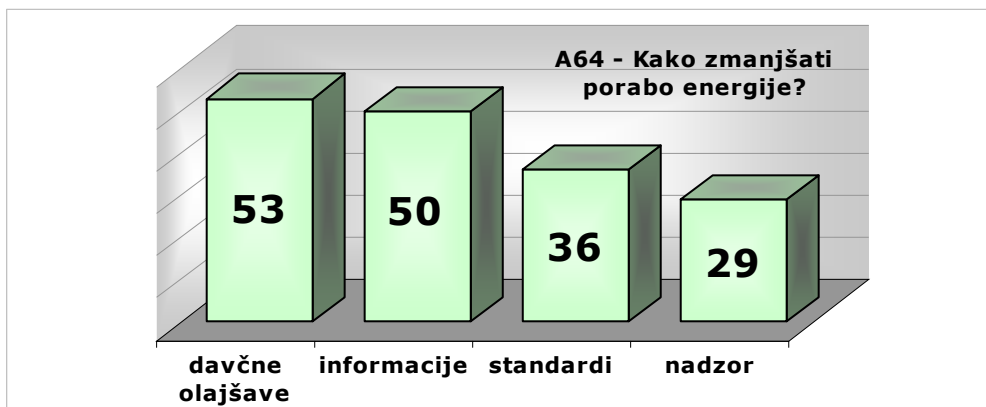
Tretji najboljši predlog po mnenju anketirancev je olajšati ustanavljanje podjetij (45%), sledi pa učinkovitejša izraba energije (39%). Najmanj anketiranih vidi možnosti za izboljšanje delovanja gospodarstva v vlaganju v prometno infrastrukturo (25%) in daljšanjem delovnega urnika (6%).



19. Energija (A64, A65, A66b, A67, A70)

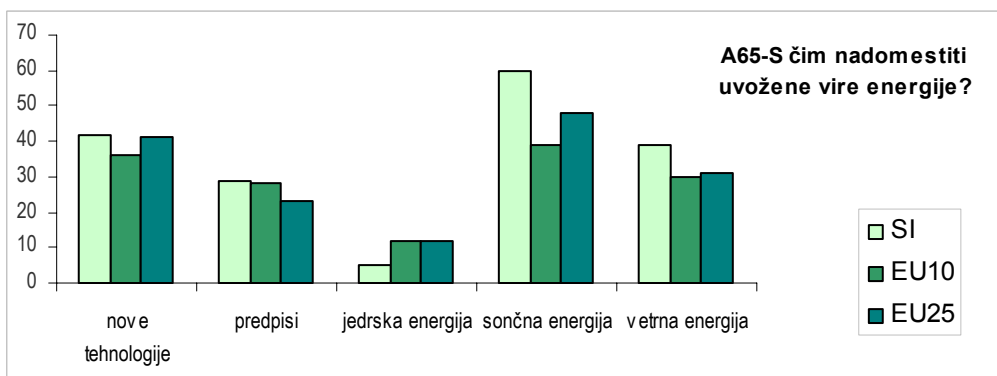
Z davki in informiranjem do boljše izrabe energije

Visoke cene energije, ki so posebej vidne pri dvigovanju cen nafte v zadnjih mesecih, ljudi vse bolj skrbijo. Več kot polovica Slovencev (53%) meni, da bi za zmanjšanje cene energije oblasti morale razviti davčne olajšave za učinkovitejšo izrabo energije, vsak drugi pa, da bi morali prebivalce bolj informirati o smotrni rabi energije. Da je uvedba standardov za energetske naprave in porabnike energije najboljši ukrep, meni 36% ljudi, strožji nadzor nad porabniki energije v okviru obstoječih standardov pa podpira 29%.



Bolj izkoriščati sončno energijo

Da bi slovenska vlada zmanjšala odvisnost države od vse dražje uvožene energije, bi morala po mnenju treh od petih Slovencev razvijati uporabo sončne energije. Med navedenimi možnostmi so anketirani morali zbrati dva odgovora. V Sloveniji so sončni energiji veliko bolj naklonjeni kot v EU25 ali EU10, kjer je sicer tudi sončna energija na prvem mestu.



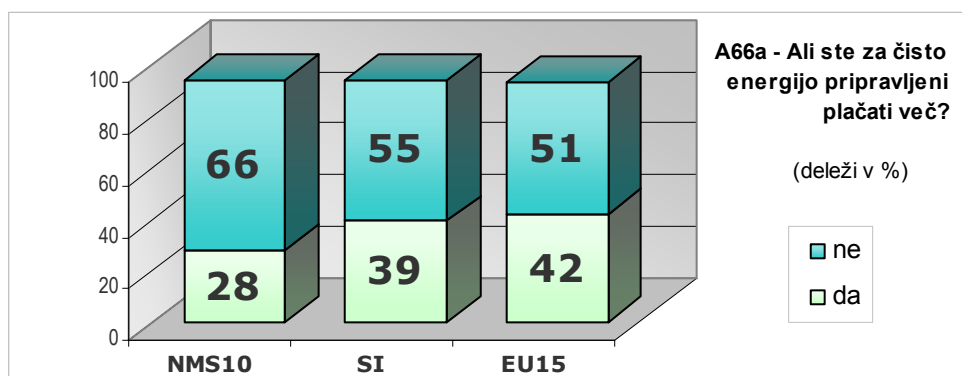
Razlog se skriva verjetno v dolgi tradiciji, saj je sončna energija v Sloveniji prisotna že dalj časa. Geografska lega in razmeroma visoko število sončnih ur v Sloveniji v primerjavi s celinsko Evropo pa je dodaten razlog za tako razliko.

Na drugem mestu z 42% deležem je spodbujanje raziskav novih energetskih tehnologij kot sta vodik in čisti premog. Malce nižji delež anketirancev (39%) je naklonjen energiji vetra, ki pa je še vedno visok. To bi lahko pomenilo, da javno mnenje tudi ni izrazilo odklonilno nastrojeno proti postavljanju vetrnih elektrarn.

29% Slovencev je na četrto mesto postavilo novo zakonodajo, ki bi zmanjšala odvisnost od nafte. Podoben odstotek je tudi v EU10, medtem ko v EU15 tako meni le 23% ljudi.

Zadnji možni odgovor, razvoj jedrske energije, je izbral le vsak dvajseti Slovenec. V primerjavi z drugimi članicami EU je to zelo nizek delež, saj je tam jedrski energiji naklonjen vsak osmi prebivalec (12%).


O tej načelni opredelitvi za čistejšo okolje govorijo tudi odgovori na vprašanje, ali bi bili pripravljeni plačati več za čisto energijo. 39% Slovencev bi bilo pripravljeno plačati več za čisto energijo, kar je tudi povprečje EU25. V državah EU10 je povprečje 28%, v EU15 pa 42%. Državljeni starih članic bi bili prej pripravljeni plačati več za čistejšo energijo kot državljani novih članic.



Skoraj polovica Slovencev (44%) bi v primeru povišanja cen energije skušala najprej zmanjšati svojo porabo, 14% pa bi jih bilo pripravljeno plačati več. Na vprašanje, koliko pozornosti namenjate porabi energije ob nakupu žarnice, hladilnika in avtomobila, so Slovenci najbolj pozorni na porabo energije slednjega. Kar 71% slovenskih kupcev veliko pozornosti nameni porabi goriva, 61% pri nakupu hladilnika in 43% pri žarnici.

Raje peš kot s kolesom

Kako doseči nižjo porabo svojega avtomobila? 26% ljudi bi uporabilo javni prevoz, 24% bi več hodilo peš, 23% pa bi se vozilo z znanci. Na kolo najprej pomisli le 17% Slovencev in 23% prebivalcev EU25.



POVZETEK

Ozadje

Eurobarometer 64 (EB64) prihaja poldrugo leto po vstopu Slovenije v EU. To poročilo se ukvarja s slovenskim javnim mnenjem o evropskih zadevah nekaj mesecev po zavrnitvi ustave EU na dveh referendumih. Še vedno izkazuje močan evrooptimizem, čeprav ne več tako močno kot v obdobju takoj po vključitvi.

Zadovoljni s svojim življenjem

Hitri pregled na odgovore kaže, da so Slovenci bolj optimistični, ko govorijo o svojem osebnem položaju kakor o splošnem položaju države in gospodarstva (to je pokazal že prejšnji EB). Podoben optimizem, ki je različen od drugih držav novih članic EU10, najdemo še na Malti in Cipru. Vse tri države so manjše in sredozemske države članice. 87% Slovencev je zadovoljnih s svojim življenjem, kar je nad povprečjem tako EU25 kot EU10. Vsak četrti Slovenec meni, da se je njegov osebni položaj, v primerjavi s tistim izpred pet let, poslabšal, 38% jih ne opaža sprememb, 36% pa jih je mnenja, da se jim je izboljšal.

Zelo dobra podoba EU

Večina Slovencev, to je 58%, je ponosnih, da so Evropejci, medtem ko se 36% Slovencev čuti le Slovence.

“Moj glas v EU ne šteje”

61% Slovencev meni, da njihov v EU glas ne šteje, medtem ko jih je 36% prepričanih v nasprotno. 83% vprašanih se ne čuti vpletene v zadeve EU, 72% pa jih je odgovorilo, da si ne želijo biti bolj vpleteni v zadeve EU. Razlog je politična apatija v Sloveniji, ki je veliko močnejša kot v drugih državah članicah. Na drugi strani pa je 77% odgovorilo, da bi evropske institucije morale vložiti več navora v to, da bi bolj pritegnile državljane EU v evropske zadeve.

Relativno dobro znanje o EU

Večina Slovencev meni, da je njihovo znanje o EU, njenih politikah in institucijah povprečno. Rezultati EB kažejo, da je dejansko znanje o osnovnih dejstvih, povezanih z EU, boljše kot v EU25 (vprašani so morali potrditi oz. zanikati trditve o EU). Kar 26% Slovencev je odgovorilo pravilno na vsa štiri vprašanja, kar je najvišji delež med vsemi državami članicami. Na splošno pa velja, da je višji nivo znanja o EU zadevah v manjših državah.

Kje dobiti informacije o EU

Tradicionalni mediji se smatrajo kot najpomembnejši vir informacij o EU. Najpogostejše omenjen medij, ki anketiranim prinaša EU novice, je televizija (75%), sledita pa ji dnevno časopisje (49%) in radio (47%).

“Članstvo v EU je dobra stvar”

Le 43% Slovencev verjame, da je članstvo Slovenije v EU dobra stvar, v primerjavi z 48% izmerjenih v prejšnjem EB. Samo 9% jih misli, da je članstvo slabo. Iz tega je razvidno, da navdušenje po pridružitvi 1. maja 2004 ni več tako veliko.

57% Slovencev misli, da je Slovenija pridobila s članstvom v Evropski Uniji (spomladi 2005 je bil odstotek še višji, in sicer 62%). Vrednost povprečja petindvajseterice je 52%.

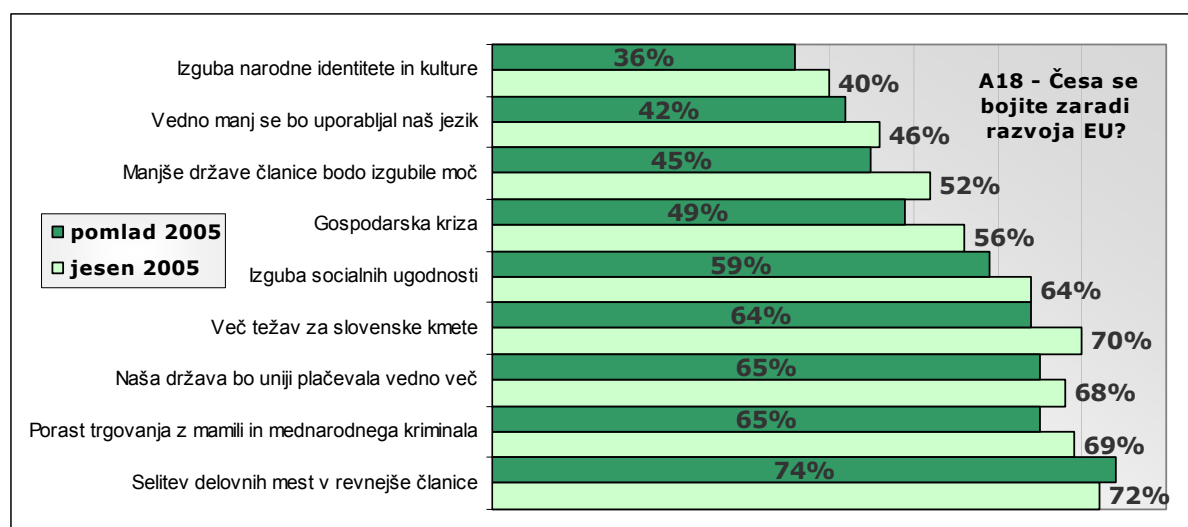
81% Slovencev se počuti bolj varno zaradi članstva v EU in mislijo, da je glas Slovenije pomembnejši zaradi članstva v EU.

Strahovi zaradi EU

Zadnji rezultati EB kažejo več strahu na vseh omenjenih področjih kot v prejšnjem EB. Za to sta dva razloga:

- a) zmanjšanje navdušenja po pridružitvi,
- b) bolj negativno poročanje medijev o EU zadevah po referendumih v Franciji in na Nizozemskem.

Največji strah je povezan s selitvijo delovnih mest v države z nižjimi proizvodnimi stroški (72%), s povečanim trgovanjem z mamili in organiziranim mednarodnim kriminalom (69%) ter vse višjimi stroški članstva Slovenije v EU (68%).



Ključni besedi za EU – evro in svoboda

Slovenci najpogosteje povezujejo EU z evrom (55% vprašanih) ter svobodo potovanja, dela in študija kjerkoli v EU (53%). Na splošno gledano, Slovenci večinoma povezujejo EU z pozitivnimi značilnostmi, medtem ko je prva negativna značilnost (več kriminala) šele na osmem mestu.

77% Slovencev (pred enim letom 83%) podpira evropsko monetarno unijo in skupno valuto evro. Na drugi strani 39% prebivalstva čuti strah pred izgubo slovenske nacionalne valute, tolarja. Glavni strahovi glede spremembe valute so povezani z višjimi cenami, ki so sledile uvedbi evra v sosednjih Italiji in Avstriji.

Boj z nezaposlenostjo na prvem mestu

Slovenija se v zadnjih letih vse bolj sooča s problemom nezaposlenosti. Zato ni nič čudnega, da večina v Sloveniji, v novih desetih članicah, pa tudi v vsej petindvajseterici nezaposlenost postavlja na prvo mesto med problemi, s katerimi se mora država spopasti.

65% Slovencev meni, da sta boj proti revščini in nezaposlenosti prednostni nalogi, ki se ju mora lotiti EU.

Slovenci so zaskrbljeni glede socialne varnosti, gospodarskega položaja in reševanja revščine. Socialna vprašanja so bila glavne teme tudi pred referendumom o evropski ustavni pogodbi, kar pomeni, da je slovensko javno mnenje zelo podobno evropskemu.

Kaj je pristojnost EU in kaj slovenske vlade?

Vprašanje je bilo, na katerih področjih naj odločitve sprejema slovenska vlada, na katerih pa EU. Po mnenju Slovencev bi EU morala biti pristojna za vprašanja boja proti terorizmu, znanosti, obrambe, zunanje politike, boja proti kriminalu in priseljavanja. Slovenska vlada pa bi morala ohraniti pristojnosti na področjih pokojnin, davkov, socialne varnosti, nezaposlenosti, izobraževanja in varstva potrošnikov.

Za večjo in močnejšo EU

Slovenci močno podpirajo evropski integracijski proces. Večina projektov uživa več kot tričetrtinsko podporo. V Sloveniji imajo, poleg (južnega dela) Cipra, največjo podporo skupna zunanja politika (77%) in skupna varnostna in obrambna politika (85%).

Najbolj širitev znotraj EU25 podpirajo anketiranci v Sloveniji in Grčiji (74%). Največjo slovensko podporo za vstop v EU uživajo bogate države Švica (92%), Norveška (92%) in Islandija (87%). Vzhodnoevropske države (Ukrajina, Makedonija, Bolgarija, Bosna in Hercegovina, Romunija, Srbija in Črna gora, Hrvaška) uživajo nižjo podporo, ki pa je še vedno višja kot v EU25 (giba se med 59% in 66%). Na dnu, malce pod polovico, najdemo Turčijo (49%) in Albanijo (48%).

Podpora za pristop države kandidatke Hrvaške je nižja od podpore Ukrajini, ki sploh še ni vključena v širitveni proces.

Podpora ustavi EU je zelo visoka. 78% anketiranih meni, da ustava prinaša več transparentnosti, demokratičnosti in učinkovitosti. V EB je bila pred referendumoma podpora malce nižja, 75%. Po drugi strani je 41% Slovencev naklonjeno spremembam ustave, samo 37% pa jih meni, da je treba proces ratifikacije potrebno nadaljevati.

Priseljevanje

Priseljevanje ne more rešiti problemov pomanjkanja nekaterih poklicev in staranja prebivalstva.

44% Slovencev se strinja, da »priseljence potrebujemo za delo v določenih sektorjih gospodarstva«, 55% pa ne. V tem pogledu je slovensko javno mnenje postalo bližje mnenju EU10, čeprav je še pred pol leta bilo bližje povprečju EU25.

Energija

Zaradi višanja cen energije bi se Slovenci bolj strinjali z davčnimi spodbudami in boljšim informiranjem kot pa z ukrepi, ki bi pomagali k zmanjšanju porabe energije. Da bi zmanjšali odvisnost od uvožene energije, bi Slovenci najraje izbirali sončno energijo, medtem ko je jedrska energija zelo nepriljubljena.

EXECUTIVE SUMMARY

Background

Eurobarometer 64 (EB64) comes a year and a half after the accession of Slovenia to the European Union. The present report is dealing with the Slovenian public opinion a couple of months after the rejection of EU constitution on two referendums. It still reveals strong eurooptimism although not as strong as in the period following the accession

Satisfied with their life

A first general look at the survey data shows that Slovenes are (as shown in previous EBs) more optimistic when talking about their personal situation than the general situation of the country and its economy. Similar optimism about personal situation, which differs from the situation in the rest of the EU10, is also seen in Malta and Cyprus. All three are new, small and Mediterranean Member States. 87% of Slovenes are satisfied with their lives, which is above the average of EU25 and EU10. Comparing the present personal situation with the one of five years ago, every fourth Slovene stated it got worse, while 38% recognized no changes and 36% said it has improved.

Very positive image of the European Union

The majority of Slovenes, i.e. 58%, are proud to be Europeans while 36% Slovenes see themselves in the near future as Slovenes only.

"My voice does not count in the EU"

61% of Slovenes believe their voice does not count in the EU, while 36% are convinced it does count. 83% of them do not find themselves involved in European affairs. 72% said they would not like to be involved in European affairs more. The reason might be the apathy towards politics in Slovenia which is much stronger than in other member states. But on the other hand 77% said European institutions should make more effort to further involve EU citizens in European affairs.

Relatively good EU knowledge

A majority of Slovenes perceive their own knowledge of the EU, its policies and institutions as mediocre. However, the actual level of knowledge (respondents had to answer whether a statement about the EU is correct or incorrect) about some basic facts related to EU is much higher than in EU25. 26% of Slovenes answered correctly to all four questions – which is the highest percentage in all 25 Member States. In general, better knowledge of EU affairs can be found in smaller states.

Desired sources of EU - related information

Traditional news media is considered to be the most important source of acquiring EU-related information. The most frequently mentioned source of information regarding the EU is television (75%), followed by daily newspapers (49%) and radio (47%).

“EU membership is a good thing”

43% of Slovenes believe EU membership of Slovenia is a good thing compared to the 48% in the previous EB, while only 9% think membership is a bad thing. Enthusiasm after the accession on 1 May 2004 seems not to be so strong anymore.

Taking everything into consideration, 57% of Slovenes are of opinion Slovenia has benefited from being a member of the European Union (in spring 2005 this share was higher - 62%). The EU25 average is 52%.

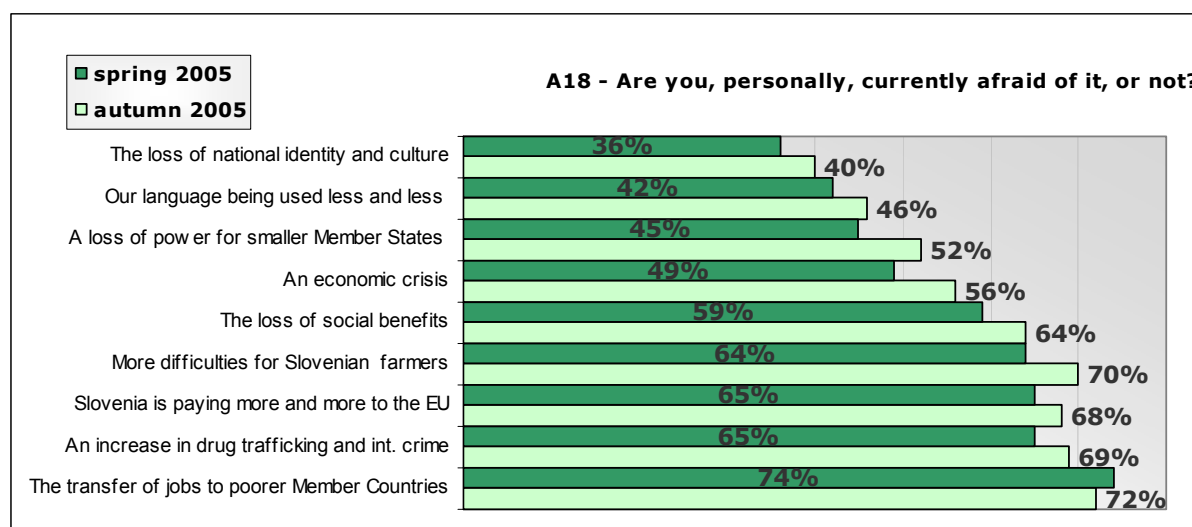
81% of Slovene citizens feel safer because Slovenia is an EU member, and feel that Slovenia's voice counts more in the EU.

Fears about EU

The current EB reveals more fears in all mentioned categories compared to the previous EB. There are two reasons for it:

- a) decrease of enthusiasm after the accession, and
- b) rather negative media coverage of EU affairs after referendums in France and the Netherlands.

The biggest fear is related to transfer of jobs to other Member States with lower production costs (72%), increase in drug trafficking and international organised crime (69%) and fears that Slovenia is paying more and more to the EU (68%).



Key words for EU – Euro and freedom

Slovenes most often associate EU with Euro (55% mentioned it), freedom to travel, and ability to work and study elsewhere within EU (53%). Generally speaking, Slovenes associate EU mainly with positive characteristics, since the first negative characteristic (more crime) is ranked only 8th.

77% of Slovenes (83% in the last spring) support the European monetary union and a common currency, Euro. On the other hand, 39% of the population fears losing Slovene national currency, tolar. The main fears regarding the currency change are related to inflation which increased after the introduction of Euro in the neighbouring Italy and Austria.

N 1 – the fight against unemployment

Slovenia has faced increased unemployment levels in the last year(s). Therefore, it is no surprise that unemployment is the issue that comes up most frequently among those that the respondents feel Slovenia should deal with – the same goes for other EU10 Member States and for the EU25 in general.

65% of Slovenes believe that fighting poverty and unemployment are the priorities which the EU should address.

Slovenes are worried about social security, economic situation and tackling poverty. Social issues were the most important topics during campaigns prior to the referendums on the EU Constitutional Treaty, so in this respect Slovene public opinion is only following the one in other Member states.

Which are competencies of EU and which of Government?

When should decisions be made by the Slovenian Government, or made jointly within the European Union was a question with several topics. According to Slovenes, EU should exercise more impact on decisions regarding terrorism, science, defence, foreign policy, crime and immigration. Slovene government should keep dealing with pensions, taxes, social security, unemployment, education and consumer protection.

For a stronger and bigger EU

Slovenes largely support the European integration process. Most of the projects are supported by more than three quarters.

Slovenes are, apart from southern Cypriots, the strongest supporters of common foreign policy (77%) and common defence and security policy (85%).

EU enlargement (74%) has the biggest support among EU25 in Slovenia and Greece. The strongest support regarding the eventual new EU Member States goes for rich countries: Switzerland (92%), Iceland (87%) and Norway (92%). Eastern European countries (Ukraine, Macedonia, Bulgaria, Bosnia and Herzegovina, Romania, Serbia and Montenegro and Croatia) enjoy smaller support but still much bigger than the average in the EU25 (all ranging from 59 to 66%). At the bottom end, just near 50%, one can find Turkey (49%) and Albania (48%).

Support for accession of the candidate country Croatia is lower than for Ukraine which has not yet even been included in the enlargement process.

The EU Constitutional Treaty enjoys strong support. 78% of the respondents are of opinion Constitution brings more transparency, democracy and effectiveness. In the EB before the referendums, the same support amounted for 75%. On the other hand, 41% Slovenes would change the Constitution and only 37% would continue with the ratification process.

Immigration

Immigration cannot solve problems with the lack of some job profiles neither the ones of the ageing population.

44% of Slovenes agree that »We need immigrants to work in certain sectors of our economy« while 55% oppose it. In this context Slovene public opinion became more similar to the one of EU10 although 6 months ago it was closer to the EU15.

Energy

Due to high energy prices, Slovenes prefer tax incentives and more information in order to take new measures that would help people reduce their energy consumption. Regarding smaller dependency on imported energy resources, most Slovenes would choose solar energy, while nuclear energy is considered highly unpopular in Slovenia.

PRILOGI

Vprašalnik

D15a	Kakšna je vaša sedanja zaposlitev ?
D15b	Ali ste v preteklosti opravljali kakšno plačano delo? Kakšna je bila vaša zadnja zaposlitev ?

(150-151)		(152-153)	
	D15a SEDANJA ZAPOLITEV	D15b ZADNJA ZAPOLITEV	
NI ZAPOLITEN(A)			
Opravlja redne nakupe in skrbi za dom, ali pa je trenutno brez zaposlitve, brez dela	1		
Dijakinja ali študent/ka	2		
Nezaposlen ali začasnno brez dela	3		
Upokojen ali invalidsko upokojen	4		
SAMOZAPOLITEN(A)			
Kmet	5		5
Ribič	6		6
Strokovnjak (odvetnik, zdravnik splošne prakse, računovodja, arhitekt, ...)	7		7
Lastnik trgovine, obrtnik, ostali samozaposleni	8		8
Podjetnik, lastnik ali solastnik podjetja oz. družbe	9		9
ZAPOLITEN(A)			
Zaposlen strokovnjak (zdravnik, odvetnik, računovodja, arhitekt, ...)	10		10
Najvišje vodstvo, direktor ali upravnik (upravnik, generalni direktor, ostali direktorji)	11		11
Srednji vodstveni delavec, ostali vodilni položaji (vodja oddelka ali njegov namestnik, učitelj, tehnik ...)	12		12
Zaposlen, v glavnem pisarniško delo	13		13
Zaposlen, ne-pisarniško delo, na terenu (trgovski potnik, šofer, ...)	14		14
Zaposlen, ne-pisarniško delo, toda v storitvenem sektorju (bolnišnice, restavracije, policija, gasilci, ...)	15		15
Nadzornik	16		16
Kvalificiran fizični delavec/ka	17		17
Ostali (polkvalificirani in ne-kvalificirani fizični delavci, strežno osebje)	18		18
NIKOLI NI OPRAVLJAL(A) KAKŠNEGA PLAČANEGA DELA			19

EB63.4 D15a D15b

Q1	Kakšno je vaše državljanstvo? Prosim povejte državo(e), ki ji(-m) pripadate.
----	--

(MOŽNIH VEČ ODGOVOROV)	(118-149)
Belgija	1,
Danska	2,
Nemčija	3,
Grčija	4,
Španija	5,
Francija	6,
Irska	7,
Italija	8,
Luksemburg	9,
Nizozemska	10,
Portugaliska	11,
Združeno kraljestvo (Velika Britanija, Severna Irska)	12,
Avstrija	13,
Švedska	14,
Finska	15,
Republika Ciper	16,
Češka republika	17,
Estonija	18,
Madžarska	19,
Latvija	20,
Litva	21,
Malta	22,
Poljska	23,
Slovaška	24,
Slovenija	25,
Druge države	31,
NV	32,

EB64.1 Q1 TREND MODIFIED

QA1	Ali bi rekli, da se ob srečanjih s prijatelji pogovarjate o političnih zadevah pogosto, včasih ali nikoli?
	(154)
	Pogosto 1
	Včasih 2
	Nikoli 3
	NV 4
EB63.4 QA1	

QA2	Kadar imate o nečem trdno mnenje, ali kdaj prepričujete svoje prijatelje, sorodnike ali sodelavce, da bi se strinjali z vašimi pogledi? Se to dogaja...?
	(PREBERI)
	(155)
	Pogosto 1
	Občasno 2
	Redko 3
	Nikoli 4
	NV 5
EB63.4 QA2	

QA3	Gledano v celoti, ali ste zelo zadovoljni, razmeroma zadovoljni, ne preveč zadovoljni ali sploh niste zadovoljni s svojim življenjem?
	(PREBERI)
	(156)
	Zelo zadovoljni 1
	Razmeroma zadovoljni 2
	Ne preveč zadovoljni 3
	Sploh niste zadovoljni 4
	NV 5
EB63.4 QA3	

QA4	Kakšna so vaša pričakovanja za naslednjih dvanajst mesecev: ali bo naslednjih dvanajst mesecev boljše, slabše, ali enako, ko gre za...?				
	(PREBERI)				
	Boljše	Slabše	Enako	NV	
(157)	1 Vaše življenje na splošno	1	2	3	4
(158)	2 Gospodarski položaj v Sloveniji	1	2	3	4
(159)	3 Finančno stanje vašega gospodinjstva	1	2	3	4
(160)	4 Možnosti za zaposlitev v Sloveniji	1	2	3	4
(161)	5 Vaš osebni položaj v zvezi z zaposlitvijo	1	2	3	4
EB63.4 QA4					

QA5	Če primerjate svoj sedanj položaj s tistim izpred petih let, bi zase lahko rekli, da se je izboljšal, ostal približno enak, ali se je poslabšal?
	(162)
	Izboljšal 1
	Ostal približno enak 2
	Poslabšal 3
	NV 4
EB63.4 QA5	

QA6	Ali pričakujete, da se bo vaš osebni položaj v naslednjih petih letih izboljšal, ostal približno enak, ali se bo poslabšal?
	(163)
	Izboljšal 1
	Ostal približno enak 2
	Poslabšal 3
	NV 4
EB63.4 QA6	

QA7	Rad(a) bi Vas vprašal(a), koliko zaupate posameznim institucijam. Za vsako od naslednjih institucij mi povejte, ali ji bolj zaupate ali bolj ne zaupate?			
	(PREBERI)			
	Bolj zaupa	Bolj ne zaupa	NV	
(164)	1 Tisk	1	2	3
(165)	2 Radio	1	2	3
(166)	3 Televizija	1	2	3
(167)	4 Pravosodje/slovenski pravni sistem	1	2	3
(168)	5 Policija	1	2	3
(169)	6 Vojska	1	2	3
(170)	7 Verske institucije	1	2	3
(171)	8 Sindikati	1	2	3
(172)	9 Politične stranke	1	2	3
(173)	10 Velika podjetja	1	2	3
(174)	11 Vlada Republike Slovenije	1	2	3
(175)	12 Slovenski parlament - Državni zbor Republike Slovenije	1	2	3
(176)	13 Evropska unija	1	2	3
(177)	14 Organizacija Združenih narodov	1	2	3
(178)	15 Dobrodelne ali prostovoljne organizacije	1	2	3
EB63.4 QA7 (4-9-11-12-13-14) - EB62.0 Q10 (1-2-3-5-6-7-8-10-15)				

QA8a Splošno gledano, ali mislite, da je članstvo Slovenije v Evropski uniji ...?

(PREBERI)

(179)

Dobra stvar	1
Slaba stvar	2
Niti dobra niti slaba stvar	3
NV	4

EB63.4 QA8a

QA9a Če upoštevate vse vidike, bi rekli, da je Slovenija s članstvom v Evropski uniji karkoli pridobila ali ne?

(180)

Je pridobila	1
Ni pridobila	2
NV	3

EB63.4 QA9a

QA10a Ljudje imajo različna mnenja o prednostih in slabostih slovenskega članstva v Evropski uniji. Naštel(a) vam bom nekaj področij, vi pa mi za vsako povejte, če ima članstvo Slovenije v Evropski uniji nanj zelo dober, dokaj dober, dokaj slab ali zelo slab vpliv?

(POKAŽI KARTICO Z LESTVICO – EN MOŽEN ODGOVOR NA VRSTICO)

	(PREBERI)	Zelo dober učinek	Dokaj dober učinek	Dokaj slab učinek	Zelo slab učinek	NV
--	-----------	----------------------	--------------------------	----------------------	---------------------	----

(181)	1	Varnost naše države	1	2	3	4	5
(182)	2	Naš izvoz	1	2	3	4	5
(183)	3	Naš življenjski standard	1	2	3	4	5
(184)	4	Naše kmetijstvo	1	2	3	4	5
(185)	5	Naša industrija	1	2	3	4	5
(186)	6	Naše storitvene dejavnosti	1	2	3	4	5
(187)	7	Zaposlovanje v naši državi	1	2	3	4	5

EB19 TREND MODIFIED

QA11 Ali ima Evropska unija za vas na splošno zelo pozitiven, dokaj pozitiven, nevtralen, dokaj negativen ali zelo negativen ugled?

(197)

Zelo pozitiven	1
Dokaj pozitiven	2
Nevtralen	3
Dokaj negativen	4
Zelo negativen	5
NV	6

EB63.4 QA10

QA12 Ste vi osebno za ali proti razvoju v smeri evropske politične skupnosti?

(198)

Za	1
Proti	2
NV	3

EB63.4 QA11

QA13 Kaj pomeni vam osebno Evropska unija?

(POKAŽI KARTICO - PREBERI - MOŽNIH VEČ ODGOVOROV - ROTIRAJ OD ZGORAJ NAVZDOL / OD SPODAJ NAVZGOR)

(199-214)

Mir	1,
Gospodarski razcvet	2,
Demokracija	3,
Socialno varstvo	4,
Svoboda potovanja, študija in zaposlitve kjerkoli v Evropski uniji	5,
Kulturna raznolikost	6,
Močnejšo besedo v svetu	7,
Evro	8,
Brezposelnost	9,
Birokracija	10,
Zapravljanje denarja	11,
Izgubo lastne kulturne identitete	12,
Več kriminala	13,
Premalo nadzora na zunanjih mejah	14,
Drugo (SPONTANO)	15,
NV	16,

EB63.4 QA12

QA14	Evropska unija vam osebno vzbuja občutek...?	(225)				
(POKAŽI KARTICO – PREBERI - MOŽNIH VEČ ODGOVOROV)						
(215-222)						
Navdušenja	1,	(226)				
Upanja	2,					
Zaupanja	3,					
Brezbrižnosti	4,					
Tesnobe	5,					
Nezaupanja	6,					
Njenega zavračanja	7,	(227)				
NV	8,					
EB63.4 QA13						
QA15	Za vsako naslednjo trditev mi prosim povejte, ali se z njo bolj strinjate ali bolj ne strinjate?	(228)				
<table border="1"> <tr> <td>(PREBERI)</td> <td>Se bolj strinja</td> <td>Se bolj ne strinja</td> <td>NV</td> </tr> </table>			(PREBERI)	Se bolj strinja	Se bolj ne strinja	NV
(PREBERI)	Se bolj strinja	Se bolj ne strinja	NV			
(223)	1 Moj glas šteje v Evropski uniji	1	2	3	(229)	
(224)	2 Razumem, kako deluje Evropska unija	1	2	3		
EB63.4 QA14a&b TREND MODIFIED						

QA16	V kolikšni meri se strinjate ali ne strinjate z vsako izmed naslednjih izjav?					
(POKAŽI KARTICO - EN ODGOVOR NA VRSTICO)						
	(PREBERI)	Se popolnoma strinjam	Se dokaj strinjam	Se ne strinjam preveč	Se sploh ne strinjam	NV
1	Počutim se zelo vpleten(a) v evropske zadeve	1	2	3	4	5
2	Rad(a) bi bil(a) bolj vpleten(a) v evropske zadeve, pa ne vem kako bi se tega lotil(a)	1	2	3	4	5
3	Evropske institucije bi se morale bolj truditi, da bi državljane EU še bolj pritegnile v evropske zadeve	1	2	3	4	5
4	Slovenska vlada bi se morala bolj truditi, da bi slovenske državljane še bolj pritegnila v evropske zadeve	1	2	3	4	5
5	Lokalne oblasti bi se morale bolj truditi, da bi slovenske državljane še bolj pritegnile v evropske zadeve	1	2	3	4	5
EB64.2 NEW						

QA17a	Kakšna je, po vašem mnenju, trenutna hitrost gradnje Evrope? Prosim, pogledajte te slike. Številka 1 miruje, številka 7 pa teče kar se da hitro. Prosim, izberite tisto, ki najbolje ustreza vašemu mnenju o trenutni hitrosti gradnje Evrope.
-------	--

QA17b	In katera najbolje ustreza hitrosti, ki bi si jo želeli vi?
-------	---

(POKAŽI KARTICO Z OCENJEVALNO LESTVICO)

	(230)	(231)
PREBERI	QA17a	QA17b
	TRENTNA HITROST	ŽELJENA HITROST
Miruje	1	1
	2	2
	3	3
	4	4
	5	5
	6	6
Teče kar se da hitro	7	7
NV	8	8

EB62.0 Q19a&b TREND

NE VPRAŠAJ POSTAVKE 10 V BE, DE, EL, ES, FR, IE, IT, LU, NL, AT, PT in FI (DRŽAVAH EVROOBMOČJA)

QA18	Nekateri ljudje imajo lahko določene strahove glede izgradnje Evrope, Evropske unije. Prebrali vam bomo nekaj stvari, za katere ljudje pravijo, da se jih bojijo. Prosim, povejte ob vsaki, ali se je vi osebno trenutno bojite ali ne?
------	---

	(PREBERI)	Trenutno se boji	Trenutno se ne boji	NV
(232)	1 Manjše države članice bodo izgubile moč	1	2	3
(233)	2 Porast trgovanja z mamili in mednarodnega organiziranega kriminala	1	2	3
(234)	3 Vedno manj se bo uporabljal naš jezik	1	2	3
(235)	4 Naša država bo Evropski uniji plačevala vedno več	1	2	3
(236)	5 Izguba socialnih ugodnosti	1	2	3
(237)	6 Izguba narodne identitete in kulture	1	2	3
(238)	7 Gospodarska kriza	1	2	3
(239)	8 Selitev delovnih mest v druge države članice, ki imajo nižje proizvodne stroške	1	2	3
(240)	9 Več težav za slovenske kmete	1	2	3
(241)	10 Odprava slovenskega tolarja	1	2	3

EB63.4 QA16

QA19	Kako pogosto ...?
------	-------------------

(POKAŽI KARTICO)

(PREBERI)	Vsak dan	Večkrat na teden	Enkrat ali dvakrat na teden	Manj pogosto	Nikoli	NV
-----------	-------------	------------------------	---	-----------------	--------	----

(242)	1	Gledate televizijski informativni program	1	2	3	4	5	6
(243)	2	Preberete novice v dnevnih časopisih	1	2	3	4	5	6
(244)	3	Poslušate radijski informativni program	1	2	3	4	5	6

EB63.4 QA17

QA20	Z uporabo te lestvice ocenite, koliko po vašem mnenju veste o Evropski uniji, njenih politikah in ustanovah?
------	--

(POKAŽI KARTICO Z LESTVICO)

(245-246)

Ne vem ničesar	Vem veliko									
1	2	3	4	5	6	7	8	9	10	

NV	11
----	----

EB63.4 QA18

QA21	Katera izmed naslednjih izjav se najbolj približa vašemu mnenju?
------	--

(POKAŽI KARTICO – BERI – EN MOŽEN ODGOVOR)

(247)

Resnično moram več vedeti o Evropski Uniji	1
Rad(a) bi imel(a) več informacij o Evropski Uniji	2
Zadovoljen(a) sem s tem, kar že vem	3
NV	4

EB49.0 Q8

QA22	O katerih temah, povezanih z Evropsko unijo ali politikah Evropske unije na določenih družbenih področjih, bi želeli imeti več informacij?
------	--

(POKAŽI KARTICO - PREBERI - MOŽNIH VEČ ODGOVOROV)

	(248-266)
Države članice in državljani Evropske unije	1,
Evropska valuta	2,
Razširitev Evropske unije in vključevanje novih držav	3,
Vaše pravice kot državljan/ka Evropske unije	4,
Način delovanja evropskih institucij	5,
Zunanja politika/Zunanje zadeve	6,
Enotni evropski trg	7,
Politika zaposlovanja	8,
Kmetijska in ribiška politika	9,
Politika sodelovanja in razvojna politika, človekoljubna pomoč	10,
Okoljska politika in jedrska varnost	11,
Znanstvena, raziskovalna in razvojna politika	12,
Regionalna politika, pomoč manj razvitim regijam	13,
Ukrepi za šolstvo, izobraževanje in mladino	14,
Televizijska in filmska politika	15,
Kulturna politika	16,
Potrošniška politika	17,
Zdravstvena in socialna politika	18,
NV	19,

EB49.0 Q9

QA23	Kadar iščete informacije o Evropski uniji, njenih politikah, njenih ustanovah, katere od naslednjih virov uporabite? Še kakšnega?
------	---

(POKAŽI KARTICO – PREBERI – MOŽNIH VEČ ODGOVOROV)

	(267-278)
Udeležba na konferencah, razpravah, sestankih	1,
Pogovori s sorodniki, prijatelji, sodelavci	2,
Dnevno časopisje	3,
Drugi časopisi, revije	4,
Televizija	5,
Radio	6,
Internet	7,
Knjige, brošure, informacijski letaki	8,
Telefon (Informacije, Europa direkt ipd.)	9,
Nikoli ne iščem takih informacij, me ne zanima (SPONTANO)	10,
Drugo (SPONTANO)	11,
NV	12,

EB63.4 QA19 TREND SLIGHTLY MODIFIED

QA24	Gledano na splošno, ali menite, da slovenska(i) ... govori o Evropski uniji preveč, ravno dovolj ali premalo?
------	---

(EN ODGOVOR V VSAKI VRSTI)

	(PREBERI)	Preveč	Ravno dovolj	Premalo	NV
(279)	1 Televizija	1	2	3	4
(280)	2 Radio	1	2	3	4
(281)	3 Tisk	1	2	3	4

EB63.4 QA20a

QA25	Ali po vašem mnenju slovenska(i) ... predstavlja Evropsko unijo preveč pozitivno, objektivno ali preveč negativno?
------	--

(EN ODGOVOR V VSAKI VRSTI)

	(PREBERI)	Preveč pozitivno	Objektivno	Preveč negativno	NV
(282)	1 Televizija	1	2	3	4
(283)	2 Radio	1	2	3	4
(284)	3 Tisk	1	2	3	4

EB63.4 QA20b

QA26	Ali ste slišali za...?
------	------------------------

	(PREBERI)	Da	Ne	NV
(285)	1 Evropski parlament	1	2	3
(286)	2 Evropsko komisijo	1	2	3
(287)	3 Svet Evropske unije	1	2	3
(288)	4 Sodišče Evropskih skupnosti	1	2	3
(289)	5 Evropskega varuha človekovih pravic	1	2	3
(290)	6 Evropsko centralno banko	1	2	3
(291)	7 Evropsko računsko sodišče	1	2	3
(292)	8 Odbor regij Evropske unije	1	2	3
(293)	9 Ekonomsko-socialni odbor Evropske unije	1	2	3

EB63.4 QA21 (1-2-3-4-6) - EB62.0 Q27 (5-7-8-9)

QA27	In za vsakega od njih mi prosim povejte, ali se bolj nagibate k temu, da mu zaupate, ali da mu ne zaupate?
------	--

	(PREBERI)	Bolj zaupa	Bolj ne zaupa	NV
(294)	1 Evropski parlament	1	2	3
(295)	2 Evropska komisija	1	2	3
(296)	3 Svet Evropske unije	1	2	3
(297)	4 Sodišče Evropskih skupnosti	1	2	3
(298)	5 Evropski varuh človekovih pravic	1	2	3
(299)	6 Evropska centralna banka	1	2	3
(300)	7 Evropsko računsko sodišče	1	2	3
(301)	8 Odbor regij Evropske unije	1	2	3
(302)	9 Ekonomsko-socialni odbor Evropske unije	1	2	3

EB63.4 QA23 (1-2-3-4-6) - EB62.0 Q29 (5-7-8-9)

QA28	Za vsako od naslednjih trditev o Evropski uniji mi prosim povejte, ali po vašem mnenju drži ali ne?
------	---

	(PREBERI)	Drži	Ne drži	NV
(303)	1 Evropsko unijo trenutno sestavlja petnajst držav članic	1	2	3
(304)	2 Poslance Evropskega parlamenta neposredno izvolijo državljani Evropske unije	1	2	3
(305)	3 Evropska unija ima svojo himno	1	2	3
(306)	4 Zadnje volitve v Evropski parlament so bile junija leta 2002	1	2	3

EB63.4 QA24

QA30	Kateri sta po vašem mnenju dve najpomembnejši zadevi, s katerima se Slovenija trenutno sooča?
------	---

(POKAŽI KARTICO - PREBERI – MOŽNA NAJVEČ 2 ODGOVORA)

	(311-326)
Kriminal	1,
Javni prevoz	2,
Gospodarsko stanje	3,
Rast cen / inflacija	4,
Obdavčevanje	5,
Brezposelnost	6,
Terorizem	7,
Obramba / Zunanje zadeve	8,
Stanovanjska problematika	9,
Imigracija (priseljavanje)	10,
Sistem zdravstvenega varstva	11,
Izobraževalni sistem	12,
Pokojnine	13,
Varstvo okolja	14,
Drugo (SPONTANO)	15,
NV	16,

EB63.4 QA26

QA31 Za vsako od naslednjih področij nam povejte, ali bi odločitve morala sprejemati slovenska vlada ali pa naj se odločitve sprejemajo skupno v okviru Evropske unije?

	PREBERI - ROTIRAJ	SLOVENS KA VLADA	SKUPNO V OKVIRU EVROPSK E UNIJE	NV
(327)	1 Boj proti kriminalu	1	2	3
(328)	2 Obdavčitve	1	2	3
(329)	3 Boj proti nezaposlenosti	1	2	3
(330)	4 Boj proti terorizmu	1	2	3
(331)	5 Obramba in zunanje zadeve	1	2	3
(332)	6 Imigracije	1	2	3
(333)	7 Izobraževalni sistem	1	2	3
(334)	8 Pokojnine	1	2	3
(335)	9 Varstvo okolja	1	2	3
(336)	10 Zdravstveno in socialno varstvo	1	2	3
(337)	11 Kmetijska in ribiška politika	1	2	3
(338)	12 Varstvo potrošnikov	1	2	3
(339)	13 Znanstvene in tehnološke raziskave	1	2	3
(340)	14 Podpora regijam, ki jim grozijo ekonomske težave	1	2	3
(341)	15 Energetska politika	1	2	3
(342)	16 Tekmovalna politika	1	2	3

EB62.0 Q35a TREND MODIFIED

QA32 Kakšno je vaše mnenje o vsakem od naslednjih predlogov? Za vsakega mi prosim povejte, ali ste za ali proti.

	(BERI ODGOVORE – ROTIRAJ)	Za	Proti	NV
(343)	1 Evropska monetarna unija s skupno valuto - evrom	1	2	3
(344)	2 Skupna zunanja politika držav članic Evropske unije do ostalih držav	1	2	3
(345)	3 Skupna obrambna in varnostna politika držav članic Evropske unije	1	2	3
(346)	4 Nadaljnja širitev Evropske unije z vključitvijo drugih držav v naslednjih letih	1	2	3
(347)	5 Ustava Evropske unije	1	2	3
(348)	6 Hitrejša graditev Evrope v eni skupini držav kot v drugih državah	1	2	3
(349)	7 Poučevanje otrok v šolah o delovanju institucij Evropske unije	1	2	3

EB63.4 QA28

QA33a Zadnje čase se veliko govori o tem, kakšni bi naj bili cilji Slovenije v naslednjih desetih ali petnajstih letih. Na tej kartici je naštetih nekaj ciljev, za katere nekateri pravijo, da bi jih morali obravnavati kot najpomembnejše. Prosim, povejte mi, kateri od teh ciljev je za vas osebno dolgoročno najpomembnejši.

QA33b In kateri cilj bi izbrali kot drugi najpomembnejši?

(POKAŽI KARTICO - EN MOŽEN ODGOVOR)

	(350)	(351)
(PREBERI)	QA33a	QA33b
	Prvi najpomembnejši cilj	Drugi najpomembnejši cilj
Vzdrževanje reda v državi	1	1
Dati ljudem večjo besedo pri pomembnih vladnih odločitvah	2	2
Boj proti višanju cen	3	3
Varovanje svobode govora	4	4
NV	5	5

EB52.1 Q12a&b

QA34 Ali mi lahko poveste, katere tri naloge iz naslednjega seznama bi po vašem mnenju morale biti prednostne naloge za Evropsko unijo?

(POKAŽI KARTICO - PREBERI - MOŽNI NAJVEČ 3 ODGOVORI)

	(352-369)
Sprejemanje novih držav članic	1,
Približevanje državljanom unije, npr. s podrobnejšim informiranjem o Evropski uniji, njenih politikah in njenih institucijah	2,
Uspešna vpeljava enotne evropske valute, evra	3,
Boj proti revščini in socialni izključenosti	4,
Varstvo okolja	5,
Zagotavljanje kakovosti prehrabnih izdelkov	6,
Varstvo potrošnikov in zagotavljanje kakovosti drugih izdelkov	7,
Boj proti brezposelnosti	8,
Preoblikovanje institucij Evropske unije in njihovega delovanja	9,
Boj proti organiziranemu kriminalu in trgovini z mamili	10,
Uveljavljanje politične in diplomatske pomembnosti Evropske unije v svetu	11,
Vzdrževanje miru in varnosti v Evropi	12,
Zagotavljanje pravic posameznikov in spoštovanje demokratičnih načel v Evropi	13,
Boj proti terorizmu	14,
Boj proti ilegalnemu priseljevanju	15,
Drugo (SPONTANO)	16,
Nič od naštetega (SPONTANO)	17,
NV	18,

EB63.4 QA29

QA35	Ali bi po vašem mnenju odločitve o evropski obrambni politiki morale sprejemati državne vlade, NATO ali Evropska unija?
------	---

(EN MOŽEN ODGOVOR)

	(370)
Državne vlade	1
NATO	2
Evropska unija	3
Drugo (SPONTANO)	4
NV	5

EB61 Q31

QA36	S katero izmed naslednjih dveh izjav se bolj strinjate?
------	---

(PREBERI - EN MOŽEN ODGOVOR)

	(371)
Evropska unija bi morala imeti večja denarna sredstva za svoje politične cilje	1
Politični cilji Evropske unije ne opravičujejo povečanja proračuna Evropske unije	2
NV	3

EB63.4 QA30

QA37	Za kaj od naštetega se po vašem mnenju porabi največji del proračuna Evropske unije?
------	--

(POKAŽI KARTICO – PREBERI – SAMO EN ODGOVOR)

	(372)
Zaposlovanje in socialne zadeve	1
Kmetijstvo	2
Znanstvene raziskave	3
Pomoč regijam	4
Zunanja politika in pomoč državam zunaj Evropske unije	5
Stroške administracije in osebja, poslopja	6
Drugo (SPONTANO)	7
NV	8

EB63.4 QA31

QA38a	Ali po vašem mnenju Združene države Amerike igrajo bolj pozitivno, niti pozitivno niti negativno, ali bolj negativno vlogo, ko gre za...?
-------	---

(PREBERI)	Pozitivno	Negativno	Niti pozitivno niti negativno	NV
-----------	-----------	-----------	-------------------------------	----

(373)	1	Svetovni mir	1	2	3	4
(374)	2	Boj proti terorizmu	1	2	3	4
(375)	3	Rast svetovnega gospodarstva	1	2	3	4
(376)	4	Boj proti svetovni revščini	1	2	3	4
(377)	5	Varovanje okolja	1	2	3	4

EB63.4 QA33a

QA38b	Ali po vašem mnenju Evropska unija igra bolj pozitivno, niti pozitivno niti negativno, ali bolj negativno vlogo, ko gre za...?
-------	--

(PREBERI)	Pozitivno	Negativno	Niti pozitivno niti negativno	NV
-----------	-----------	-----------	-------------------------------	----

(378)	1	Svetovni mir	1	2	3	4
(379)	2	Boj proti terorizmu	1	2	3	4
(380)	3	Rast svetovnega gospodarstva	1	2	3	4
(381)	4	Boj proti svetovni revščini	1	2	3	4
(382)	5	Varovanje okolja	1	2	3	4

EB63.4 QA33b

QA39	Ali o sebi kdaj razmišljate ne le kot o Slovencu/Slovenki, ampak tudi kot o Evropejcu/Evropejki? Se to dogaja pogosto, včasih ali nikoli?
------	---

(EN MOŽEN ODGOVOR)

	(383)
Pogosto	1
Včasih	2
Nikoli	3
NV	4

EB37.0

QA40 Ali se v bližnji prihodnosti vidite kot...?

(POKAŽI KARTICO – PREBERI – MOŽEN SAMO EN ODGOVOR)

	(384)
Ile Slovenec(ka)	1
Slovenec(ka) in Evropejec(ka)	2
Evropejec(ka) in Slovenec(ka)	3
Ile Evropejec(ka)	4
NV	5

EB62.0 Q43a ballot A

QA41 Bi zase rekli, da ste zelo ponosni, dokaj ponosni, ne preveč ponosni, ali sploh niste ponosni, da ste državljani/ka (DRŽAVA IZ Q1)

(DRŽAVLJANSKA PRIPADNOST JE SPECIFICIRANA V Q1 VPRAŠALNIKA - MOŽEN EN ODGOVOR)

	(385)
Zelo ponosen(a)	1
Dokaj ponosen(a)	2
Ne preveč ponosen(a)	3
Sploh nisem ponosen(a)	4
NV	5

EB62.0 Q45

QA42 In ali bi zase rekli, da ste zelo ponosni, dokaj ponosni, ne preveč ponosni, ali sploh niste ponosni, da ste Evropejec/ka?

(MOŽEN SAMO EN ODGOVOR)

	(386)
Zelo ponosen(a)	1
Dokaj ponosen(a)	2
Ne preveč ponosen(a)	3
Sploh nisem ponosen(a)	4
NV	6

EB62.0 Q46

QA43 In ali o sebi kdaj razmišljate, kot o državljanu/državljanke sveta? Se to dogaja pogosto, včasih ali nikoli?

(EN MOŽEN ODGOVOR)

	(387)
Pogosto	1
Včasih	2
Nikoli	3
NV	4

EB64.2 NEW

QA44 Za vsako izmed sledečih držav mi prosim povejte, ali bi bili za ali proti njeni vključitvi v Evropsko unijo v prihodnosti?

(ROTIRAJ)

	(PREBERI)	Za	Proti	NV
(388)	1 Švica	1	2	3
(389)	2 Norveška	1	2	3
(390)	3 Bosna in Hercegovina	1	2	3
(391)	4 Hrvaška	1	2	3
(392)	5 Nekdanja jugoslovanska republika Makedonija	1	2	3
(393)	6 Srbija in Črna gora	1	2	3
(394)	7 Islandija	1	2	3
(395)	8 Albanija	1	2	3
(396)	9 Bolgarija	1	2	3
(397)	10 Romunija	1	2	3
(398)	11 Ukrajina	1	2	3
(399)	12 Turčija	1	2	3

EB63.4 QB2

QA45	Za vsako izmed naslednjih trditev mi prosim povejte, ali se z njo popolnoma strinjate, dokaj strinjate, v glavnem ne strinjate ali sploh ne strinjate.
------	--

(POKAŽI KARTICO)

		Se popolnoma strinjam	Se dokaj strinjam	Se v glavnem ne strinjam	Se sploh ne strinjam	NV	
(400)	1	Turčija deloma pripada Evropi zaradi svoje geografske lege	1	2	3	4	5
(401)	2	Turčija deloma pripada Evropi zaradi svoje zgodovine	1	2	3	4	5
(402)	3	Pristop Turčije k Evropski uniji bi okrepil varnost v tej regiji	1	2	3	4	5
(403)	4	Pristop Turčije k Evropski uniji bi pripomogel k medsebojnemu razumevanju evropskih in muslimanskih vrednot	1	2	3	4	5
(404)	5	Kulturne razlike med Turčijo in državami članicami Evropske unije so prevelike, da bi dovolile to priključitev	1	2	3	4	5
(405)	6	Pristop Turčije bi pripomogel k ponovni pomladitvi starajočega evropskega prebivalstva	1	2	3	4	5
(406)	7	Pristop Turčije bi povečal nevarnost priseljevanja v bolj razvite države Evropske unije	1	2	3	4	5
(407)	8	Za priključitev k Evropski uniji v naslednjih desetih letih bo morala Turčija dosledno spoštovati človekove pravice	1	2	3	4	5
(408)	9	Za priključitev k Evropski uniji v naslednjih desetih letih bo morala Turčija pomembno izboljšati stanje svojega gospodarstva	1	2	3	4	5

EB63.4 QB3

QA47	Za vsako izmed naslednjih trditev mi povejte, ali se z njo popolnoma strinjate, dokaj strinjate, ne strinjate preveč ali sploh ne strinjate. Če vse države članice sprejmejo Pogodbo o ustavi za Evropo, bo vodenje Evropske unije...?
------	--

(EN MOŽEN ODGOVOR V VSAKI VRSTI)

	(PREBERI)	Se popolnoma strinjam	Se dokaj strinjam	Se ne strinjam preveč	Se sploh ne strinjam	NV
--	-----------	-----------------------	-------------------	-----------------------	----------------------	----

(410)	1	Bolj demokratično	1	2	3	4	5
(411)	2	Bolj učinkovito	1	2	3	4	5
(412)	3	Bolj pregledno	1	2	3	4	5

EB63.4 QC8

QA48	Za vsako izmed naslednjih izjav mi prosim povejte, ali se popolnoma strinjate, dokaj strinjate, se ne strinjate preveč ali se sploh ne strinjate. Če vse države članice sprejmejo Pogodbo o ustavi za Evropo, bo Evropska Unija postala...?
------	---

(EN MOŽEN ODGOVOR V VSAKI VRSTI)

	(PREBERI)	Se popolnoma strinjam	Se dokaj strinjam	Se ne strinjam preveč	Se sploh ne strinjam	NV
--	-----------	-----------------------	-------------------	-----------------------	----------------------	----

(413)	1	Močnejša v svetu	1	2	3	4	5
(414)	2	Gospodarsko bolj konkurenčna	1	2	3	4	5
(415)	3	Bolj socialno usmerjena	1	2	3	4	5

EB63.4 QC9

QA49	13 držav je že ratificiralo Evropsko ustavo, Francija in Nizozemska pa sta glasovali proti. Katera od sledečih trditev najbolje opiše vaš pogled na to?
------	---

(PREBERI - EN ODGOVOR NA VRSTICO)

	(416)
Države članice Evropske unije bi morale nadaljevati s procesom ratifikacije Evropske ustave.	1
Evropsko ustavo bi morali spremeniti	2
Evropsko ustavo bi morali opustiti	3
NV	4

EB64.2 NEW

VPRAŠAJ VSE

QA50	Katera izmed naslednjih dveh trditev najbolj opiše vaš pogled?
------	--

(PREBERI - EN ODGOVOR NA VRSTICO)

	(417)
Evropska ustava je potrebna za zagotavljanje dobrega delovanja evropskih institucij	1
Evropska ustava ni potrebna za zagotavljanje dobrega delovanja evropskih institucij	2
NV	3

EB64.2 NEW

QA51	Gledano v celoti, ali bi rekli, da je kvaliteta življenja v Evropi trenutno boljša ali slabša kot v...?
------	---

(POKAŽI KARTICO)

(PREBERI)	Velik o boljša	Nekoliko boljša	Nekoliko slabša	Zanesljivo slabša	Enaka (SPONTANO)	NV
-----------	----------------	-----------------	-----------------	-------------------	------------------	----

(418)	1	Združenih državah Amerike	1	2	3	4	5	6
(419)	2	na Japonskem	1	2	3	4	5	6
(420)	3	na Kitajskem	1	2	3	4	5	6
(421)	4	Indiji	1	2	3	4	5	6

EB63.4 QD4 TREND SLIGHTLY MODIFIED

QA52	Ali bi rekli, da evropsko gospodarstvo deluje bolje, slabše ali enako dobro kot ... gospodarstvo?
------	---

(POKAŽI KARTICO)

	(PREBERI)	Deluje bolje	Deluje slabše	Deluje enako dobro	NV
1	Ameriško	1	2	3	4
2	Japonsko	1	2	3	4
3	Kitajsko	1	2	3	4
4	Indijsko	1	2	3	4

EB63.4 QD5a

QA53	Za vsako izmed naslednjih področij mi prosim povejte, ali je po vašem mnenju Evropska unija v prednosti, zaostaja ali je na enaki ravni kot ZDA?
------	--

(POKAŽI KARTICO - EN ODGOVOR NA VRSTICO)

	(PREBERI)	V prednosti	Zaostaja	Na enaki ravni	NV
(426)	1 Znanstvene raziskave	1	2	3	4
(427)	2 Medicinske raziskave	1	2	3	4
(428)	3 Varovanje okolja	1	2	3	4
(429)	4 Inovacijska tehnologija	1	2	3	4
(430)	5 Zdravstveni sistem	1	2	3	4
(431)	6 Izobraževanje	1	2	3	4
(432)	7 Boj proti socialni neenakosti	1	2	3	4
(433)	8 Boj proti nezaposlenosti	1	2	3	4
(434)	9 Boj proti diskriminaciji	1	2	3	4
(435)	10 Ustanavljanje podjetij	1	2	3	4

EB63.4 QD5b

QA54	Enotni trg je povečal konkurenco na številnih področjih (npr. prevoznitvo, telekomunikacije, bančne in zavarovalniške storitve). Bi splošno rekli, da ima to... učinek?
------	---

(PREBERI - EN MOŽEN ODGOVOR)

	(436)
Zelo pozitiven	1
Dokaj pozitiven	2
Dokaj negativen	3
Zelo negativen	4
Niti pozitiven niti negativen (SPONTANO)	5
NV	6

EB62.1 QB6

QA55	Obstaja več posledic globalizacije trgovine. Ko slišite besedo "globalizacija", katera je prva stvar, na katero pomislite?
------	--

(PREBERI - EN MOŽEN ODGOVOR)

	(437)
Priložnosti za slovenska podjetja na novih trgih	1
Tuje naložbe v Sloveniji	2
Premestitev nekaterih podjetij v državo s cenejšo delovno silo	3
Povečana konkurenca za slovenska podjetja	4
Drugo (SPONTANO)	5
NV	6

EB63.4 QD6 TREND SLIGHTLY MODIFIED

QA56	V kolikšni meri se strinjate ali ne strinjate z naslednjo izjavo: Evropska Unija nas varuje pred negativnimi učinki globalizacije?
------	--

(PREBERI - EN MOŽEN ODGOVOR)

	(438)
Se popolnoma strinjam	1
Se dokaj strinjam	2
Se ne strinjam preveč	3
Se sploh ne strinjam	4
NV	5

EB64.2 NEW

QA57	Kateri izmed naslednjih dveh pogledov vam je bližji? V glavnem podjetja, ki prenesajo sredstva oz. proizvodnjo...
------	---

(PREBERI - EN MOŽEN ODGOVOR)

	(439)
Nimajo druge možnosti, če se hočejo izogniti zaprtju	1
To naredijo zaradi povečanja dobička	2
NV	3

EB63.4 QD7

QA58	Za vsakega izmed naslednjih predlogov mi povejte, v kolikšni meri se z njim strinjate?
------	--

(POKAŽI KARTICO)

	(PREBERI)	SE POPOLNO MA STRINJA	DOKAJ STRINJA	V GLAVNEM NE STRINJA	SE SPLOH NE STRINJA	NV
--	------------	-----------------------	---------------	----------------------	---------------------	----

(440)	1	Priseljence potrebujemo za delo v nekaterih sektorjih našega gospodarstva	1	2	3	4	5
(441)	2	Prihod priseljencev v Evropo lahko učinkovito reši problem staranja evropskega prebivalstva	1	2	3	4	5

EB62.1 QB9

QA59	Ali bi rekli, da ste zelo prepričani, dokaj prepričani, dokaj neprepričani ali sploh niste prepričani v vašo zmožnost obdržati službo v naslednjih nekaj mesecih?
------	---

(PREBERI - EN MOŽEN ODGOVOR)

	(442)
Zelo prepričan	1
Dokaj prepričan	2
Dokaj neprepričan	3
Sploh ni prepričan	4
NV	5

EB62.1 QB15

VPRAŠAJ VSE

QA60	Ko pomislite na prihodnost pokojnin, ali jim trenutno ...?
------	--

(PREBERI - EN MOŽEN ODGOVOR)

	(443)
zelo zaupate	1
dokaj zaupate	2
bolj malo zaupate	3
sploh ne zaupate	4
NV	5

EB62.1 QB17

ČE JE "TRENUTNO ZAPOSLEN", KODE 5 DO 18 PRI D15a

QA61	Če bi morali izbirati med naslednjimi možnostmi za zagotovitev financiranja pokojninskega sistema v Sloveniji, kateri izmed njih bi bil za vas najbolj ustrezen?
------	--

(PREBERI - EN MOŽEN ODGOVOR)

	(444)
Dlje časa delati in prispevati	1
Ohraniti starost za upokojitev in povišati vaše prispevke za socialno varnost	2
Ohraniti sedanjo starost za upokojitvi in se sprijazniti, da bomo prejeli manj	3
Nič izmed naštetega (SPONTANO)	4
Kombinacija vseh treh možnosti (SPONTANO)	5
NV	6

EB62.1 QB18a

QA62	Kaj menite katera izmed naštetih možnosti za financiranje pokojninskega sistema v Sloveniji bi bila za nekoga, ki je zaposlen, najbolj sprejemljiva?
------	--

(PREBERI - EN MOŽEN ODGOVOR)

	(445)
Delati in prispevati dalj časa	1
Ohraniti starost za upokojitev in povišati prispevke delavcev za socialno varnost	2
Ohraniti sedanjo starost za upokojitvi in se sprijazniti, da bomo prejeli manj	3
Nič izmed naštetega (SPONTANO)	4
Kombinacija vseh treh možnosti (SPONTANO)	5
NV	6

EB62.1 QB18b

VPRAŠAJ VSE

QA63	Katerim trem izmed naslednjih predlogov bi Vi dali prednost za izboljšanje delovanja evropskega gospodarstva?
------	---

(PREBERI - NAJVEČ 3 ODGOVORI)

	(446-453)
Povečati z zakonom predpisano število delovnih ur	1,
Izboljšati izobraževanje in strokovno usposabljanje	2,
Vlagati v raziskave in inovacije	3,
Olajšati ustanavljanje podjetij	4,
Bolj učinkovito rabiti energijo	5,
Vlagati v prometno infrastrukturo (avtoceste, železnice, itd.)	6,
Drugo (SPONTANO)	7,
NV	8,

EB63.4 QD8

QA64	Glede na visoke cene energije nekateri predlagajo, da bi bilo treba sprejeti nove ukrepe, ki bi ljudem pomagali zmanjšati porabo energije. Kakšne bi morale biti po vašem mnenju prednostne naloge javnih oblasti, da bi pomagali ljudem zmanjšati porabo energije?
------	---

(PREBERI - NAJVEČ 2 ODGOVORA)

	(454-459)
Priskrbeti več informacij o učinkoviti rabi energije	1,
Razviti davčne olajšave za spodbujanje učinkovite rabe energije	2,
Sprejeti standarde za učinkovito rabo energije za naprave, ki so porabniki energije	3,
Bolj strogo nadzirati izvajanje obstoječih standardov za učinkovito rabo energije	4,
Drugo (NAVEDI - SPONTANO)	5,
NV	6,

EB64.2 NEW

QA65	Da bi zmanjšali odvisnost od uvoženih virov energije, morajo vlade izbirati med alternativami, med katerimi so včasih drage rešitve. Na katero od sledečih možnosti bi se predvsem morala osredotočiti slovenska vlada v prihajajočih letih?
------	--

(POKAŽI KARTICO - PREBERI - NAJVEČ 2 ODGOVORA)

	(460-467)
Spodbujati napredne raziskave novih energetskih tehnologij (vodik, čisti premog itd.)	1,
S predpisi urediti, da se bo zmanjšala odvisnost od nafte	2,
Razvijati uporabo jedrske energije	3,
Razvijati uporabo sončne energije	4,
Razvijati uporabo energije vetra	5,
Nobenemu od naštetih (SPONTANO)	6,
Drugo (NAVEDI - SPONTANO)	7,
NV	8,

EB64.2 NEW

QA66a	Bi bili pripravljeni za energijo, pridobljeno iz obnovljivih virov, plačati več kot za energijo iz drugih virov? (ČE DA) Koliko več bi bili pripravljeni plačati?
-------	---

(POKAŽI KARTICO - PREBERI - EN MOŽEN ODGOVOR)

	(468)
Ne, nisem pripravljen(a) plačati več	1
Da, pripravljen(a) sem plačati do 5% več	2
Da, pripravljen(a) sem plačati 6 do 10% več	3
Da, pripravljen(a) sem plačati 11 do 25% več	4
Da, pripravljen(a) sem plačati več kot 25% več	5
NV	6

EB57.0 Q26

VPRAŠAJ ZA VZOREC B

QA66b	Kot verjetno veste, se sedaj srečujemo z novimi energetskimi izvi (kot npr. visokimi cenami energije, mednarodne obveze za zmanjšanje emisij ogljikovega dioksida), kar bi lahko obsegalo tudi trud državljanov. S katerim izmed sledečih predlogov se najbolj strinjate?
-------	---

(POKAŽI KARTICO - PREBERI - EN MOŽEN ODGOVOR)

	(469)
Ker ne nameravam spreminjati svojih navad, povezanih z rabo energije, bi bil(a) pripravljen(a) zanjo plačati več	1
Ker nameravam zmanjšati svojo porabo energije, ne bi bil(a) pripravljen(a) zanjo plačati več	2
Z nobenim od naštetih (SPONTANO)	3
Ne nameravam spreminjati svojih navad, povezanih z rabo energije in ne bi bil(a) pripravljen(a) plačati več zanjo (SPONTANO)	4
Nameravam zmanjšati svojo porabo energije in bil(a) bi pripravljen(a) plačati več zanjo	5
Drugo (NAVEDI - SPONTANO)	6
NV	7

EB64.2 NEW

QA67	Na kateri ravni bi po vašem mnenju morali sprejemati odločitve, da bi lahko odgovorili na izzive v zvezi z rabo energije, s katerimi se bomo soočili v prihodnjih letih?
------	--

(PREBERI - EN MOŽEN ODGOVOR)

	(470)
Na evropski ravni	1
Na državni ravni	2
Na lokalni ravni	3
NV	4

EB64.2 NEW

QA68	Pokazal(a) vam bom seznam izdelkov ali naprav. Prosim povejte mi, ali ob nakupu novega namenite veliko pozornosti, malo pozornosti ali sploh ne namenite pozornosti energiji, ki jo ta porabi.
------	--

(EN ODGOVOR V VSAKI VRSTI)

	(PREBERI)	Veliko pozornosti	Malo pozornosti	Nobene pozornosti	NV
--	-----------	-------------------	-----------------	-------------------	----

(471)	1	Žarnica	1	2	3	4
(472)	2	Hladilnik	1	2	3	4
(473)	3	Avtomobil	1	2	3	4

EB57.0 Q27 TREND MODIFIED

QA69	Predpostavimo, da bi cena za en liter neosvinčene/dizelskega goriva dosegla 300 SIT. Bi svoj avto uporabljali veliko redkeje, malce redkeje ali enako pogosto?
------	--

(PREBERI - EN MOŽEN ODGOVOR)

	(474)
Veliko redkeje	1
Malce redkeje	2
Enako pogosto	3
Nobena trditev ne ustreza (SPONTANO)	4
NV	5

EB64.2 NEW

QA70	Kaj bi storili najprej, da bi zmanjšali uporabo svojega avtomobila?
------	---

(PREBERI - EN MOŽEN ODGOVOR)

	(475)
Pogosteje uporabljal(a) javni prevoz	1
Preselil(a) bi se bližje delovnemu mestu	2
Z avtom bi se vozil(a) skupaj z sorodniki/prijatelji/sosedi...	3
Več bi hodil(a) peš	4
Uporabljal(a) bi kolo	5
Drugo (SPONTANO)	6
NV	7

EB64.2 NEW

QB1	Kmetijska politika Evropske unije želi, da imajo korist tako potrošniki kot kmetje. S katerimi trditvami se strinjate? Kmetijska politika Evropske unije...
-----	---

(POKAŽI KARTICO - PREBERI - VEČ MOŽNIH ODGOVOROV)

	(476-487)
zagotavlja, da je hrana, ki jo kupite, varna za uživanje	1,
zagotavlja, da je hrana, ki jo kupite, dobre kakovosti	2,
Zagotavlja, da je hrana, ki jo kupite, zdrava	3,
zagotavlja, da ima hrana, ki jo kupite, zmerno ceno	4,
zagotavlja vam dovolj podatkov o geografskem poreklu hrane	5,
zagotavlja vam dovolj informacij o pridelavi in predelavi hrane	6,
zagotavlja, da se z živalmi na kmetijah dobro ravna	7,
je bolj naklonjena potrošnikom kot kmetovalcem	8,
je bolj naklonjena kmetovalcem kot potrošnikom	9,
je enako naklonjena tako kmetovalcem kot potrošnikom	10,
Nič od tega (SPONTANO)	11,
NV	12,

EB62.2 QB1

QB2	Katere tri stvari izmed naštetega bi po vašem mnenju morale imeti prednost na področju kmetijske politike Evropske unije?
-----	---

(POKAŽI KARTICO - BERI - NAJVEČ 3 ODGOVORI)

	(488-501)
Zagotoviti stabilne in primerne prihodke kmetovalcev	1,
Narediti evropsko kmetijstvo bolj konkurenčno na svetovnih trgih	2,
Pomagati kmetovalcem prilagoditi njihovo pridelavo pričakovanjem potrošnikov	3,
Bolj upoštevati življenje na podeželju in ga izboljšati	4,
Zmanjšati razvojne razlike med regijami	5,
Spodbuditi raznolikost kmetijskih izdelkov in dejavnosti	6,
Biti bolj naklonjena metodam za naravno pridelavo hrane	7,
Podpirati ustrezen odnos do okolja	8,
Zaščititi posebnosti in okuse evropskih kmetijskih izdelkov	9,
Zaščititi male in srednje velike kmetije	10,
Zagotoviti, da so kmetijski izdelki zdravi in varni	11,
Poskrbeti za ustrezno ravnanje z živalmi na kmetijah	12,
Nič od tega (SPONTANO)	13,
NV	14,

EB62.2 QB2

QB3	In ali menite, da kmetijska politika Evropske unije trenutno dokaj dobro ali dokaj slabo opravlja naslednje svoje naloge...?
-----	--

(POKAŽI KARTICO)

(BERI)	DOKAJ DOBRO	DOKAJ SLABO	NV
1 zagotoviti stabilne in primerne prihodke kmetovalcev	1	2	3
2 narediti evropsko kmetijstvo bolj konkurenčno na svetovnih trgih	1	2	3
3 pomagati kmetovalcem prilagoditi njihovo proizvodnjo pričakovanjem potrošnikov	1	2	3
4 biti bolj naklonjena življenju na podeželju in ga izboljšati	1	2	3
5 zmanjšati razvojne razlike med regijami	1	2	3
6 spodbuditi raznolikost kmetijskih izdelkov in dejavnosti	1	2	3
7 bolj upoštevati metode za naravno pridelavo hrane	1	2	3
8 podpirati spoštovanje okolja	1	2	3
9 zaščititi posebnosti in okuse evropskih kmetijskih izdelkov	1	2	3
10 zaščititi male in srednje velike kmetije	1	2	3
11 zagotoviti, da so kmetijski izdelki zdravi in varni	1	2	3
12 Zagotoviti ustrezno ravnanje z živalmi na kmetijah	1	2	3

EB62.2 QB3

QB4	Evropska unija daje vedno manj sredstev za kmetijske pridelke, vendar pa namenja več sredstev za zaščito in razvoj celotnega kmetijskega gospodarstva in neposredno podporo kmetom. Ali je po vašem mnenju takšen razvoj ...?
-----	---

(POKAŽI KARTICO -PREBERI - EN MOŽEN ODGOVOR)

	(514)
zelo dober	1
dokaj dober	2
dokaj slab	3
zelo slab	4
niti dober niti slab (SPONTANO)	5
NV	6

EB62.2 QB4

D1 Pri političnih zadevah ljudje govorijo o »levici« in »desnici«. Kam bi vi na tej lestvici umestili svoje poglede?

(POKAŽI KARTICO) – (ANK: NE BERI ODGOVOROV – ČE ANKETIRANEC/KA OMAHUJE, POSKUSI ŠE ENKRAT)

(515-516)

Levo											Desno
1	2	3	4	5	6	7	8	9	10		

Zavrnitev (SPONTANO) 11

NV 12

EB63.4 D1

NI VPRAŠANJ D2 DO D6

D7 Ali mi lahko poveste številko, ki najbolje ustreza vašemu trenutnemu stanju?

(POKAŽI KARTICO – PREBERI – MOŽEN EN ODGOVOR)

(517-518)

Poročen/a	1
Ponovno poročen/a	2
Neporočen/a, trenutno živim s parterjem/ico	3
Neporočen/a, nikoli nisem živel/a s partnerjem/ico	4
Neporočen/a, prej sem živel/a s partnerjem, sedaj živim sam/a	5
Ločen/a	6
Poročen/a, a živiva ločeno	7
Vdova/vdovec	8
Drugo (SPONTANO)	9
Zavrnil/a (SPONTANO)	10

EB63.4 D7

D8 Koliko ste bili stari, ko ste zaključili redno izobraževanje?

(ČE "ŠE VEDNO ŠTUDIRA": VPIŠI 00)

(519-520)

EB63.4 D8

D10 Spol.

(521)

Moški	1
Ženski	2

EB63.4 D10

D11 Koliko ste stari?

(522-523)

EB63.4 D11

NI VPRAŠANJA D12 DO D14

D15a in D15b STA VPRAŠANA ZA Q1

NI VPRAŠANJ D16 DO D24

D25 Bi rekli, da živite ... ?

(PREBERI)

(524)

Na podežlju ali v vasi	1
V manjšem ali srednje velikem kraju	2
V večjem mestu	3
NV	4

EB63.4 D25

NI VPRAŠANJ D26 DO D39

D40a Mi lahko poveste, koliko oseb, starih 15 let ali več, živi v vašem gospodinjstvu, vključno z vami?

ANK.: PREBERI - ZAPIŠI

(525-526)

EB63.4 D40a

D40b Povejte mi, koliko otrok, starih manj kot 10 let, živi v vašem gospodinjstvu?

ANK.: PREBERI - ZAPIŠI

(527-528)

EB63.4 D40b

D40c Povejte mi, koliko otrok, starih 10 do 14 let, živi v vašem gospodinjstvu?

ANK.: PREBERI - ZAPIŠI
(529-530)

--	--

EB63.4 D40c

D41 IN D42 IZPUŠČENA

D43a Ali imate v gospodinjstvu stacionarni telefon?

D43b Ali imate (vi osebno) prenosni telefon?

	(531)	(532)
	D43a	D43b
	Stacionarni	Prenosni
Da	1	1
Ne	2	2

EB63.4 D43a D43b

D46 IN D47 IZPUŠČENA

NI VPRAŠANJA D48

(NE SUGERIRAJ -KODIRAJ - VEČ MOŽNIH ODGOVOROV)

D49a Prosim naštejte televizijske postaje, ki jih gledate redno, to pomeni vsaj petkrat na teden.

KODE TELEVIZIJSKIH POSTAJ (NACIONALNE KODE)

(533,534-553)

--

EB64.2 NEW

D49b Prosim naštejte radijske postaje, ki jih poslušate redno, to pomeni vsaj petkrat na teden.

KODE RADIJSKIH POSTAJ (NACIONALNE KODE)

(554,555-574)

--

EB64.2 NEW

(NE SUGERIRAJ -KODIRAJ - VEČ MOŽNIH ODGOVOROV)

D49c Prosim naštejte dnevne časopise, ki jih berete redno, to pomeni vsaj trikrat na teden.

KODE DNEVNIH ČASOPISOV (NACIONALNE KODE)

(575,576-595)

--

EB64.2 NEW

D50	Za katerega od naštetih namenov uporabljate internet vsaj enkrat na teden?
(PREBERI - MOŽNIH VEČ ODGOVOROV)	
(596-611)	
Iskanje informacij (z uporabo iskalnika)	1,
Branje časopisa	2,
Poslušanje radia	3,
Gledanje televizije	4,
Dostop do spletnih dnevnikov (blogov)	5,
Dostop do forumov	6,
Dostop do spletnih klepetalnic	7,
Spletno nakupovanje	8,
Dostop do strani za zabavo (šport, avtomobili, itd)	9,
Dostop do spletnih storitev vaše banke	10,
Dostop do e-uprave	11,
Iskanje praktičnih informacij (vremenska napoved, vozni redi, itd.)	12,
Interneta ne uporabljam/Nimam dostopa do interneta	13,
Interneta ne uporabljam tako pogosto (SPONTANO)	14,
Drugo (SPONTANO)	15,
NV	16,
EB64.2 NEW	

PODATKI O ANKETI	
P1	DATUM ANKETIRANJA
(612-613)	
	DAN
(614-615)	
	MESEC
EB63.4 P1	
P2	ČAS ZAČETKA ANKETIRANJA
(ANK.: UPORABI 24 URNO URO)	
(616-617)	
	URA
(618-619)	
	MINUTE
EB63.4 P2	
P3	TRAJANJE ANKETIRANJA V MINUTAH
(620-622)	
	MINUT
EB63.4 P3	
P4	Število oseb prisotnih med anketiranjem, vključno z anketarjem
(623)	
	Dva (anketar in anketiranec/ka)
	Tri
	Štiri
	Pet ali več
EB63.4 P4	
P5	Sodelovanje anketirane osebe
(624)	
	Odlično
	Dobro
	Povprečno
	Slabo
EB63.4 P5	
P6	Velikost naselja
(LOCAL CODES)	
(625-626)	
EB63.4 P6	

P7	Regija
	(LOCAL CODES)
	(627-628)
	<input type="text"/>
	EB63.4 P7
P8	Poštna številka
	(629-636)
	<input type="text"/>
	EB63.4 P8
P9	Številka vzorčne točke
	(637-644)
	<input type="text"/>
	EB63.4 P9
P10	Številka anketarja
	(645-652)
	<input type="text"/>
	EB63.4 P10
P11	Obtežitveni faktor
	(653-660)
	<input type="text"/>
	EB63.4 P11
	VPRAŠAJ LE V LU, BE, ES, FI, EE, LV, MT in TR

TECHNICAL SPECIFICATIONS

Between the 11st of October and the 15th of November 2005, TNS Opinion & Social, a consortium created between Taylor Nelson Sofres and EOS Gallup Europe, carried out wave 64.2 of the EUROBAROMETER, on request of the EUROPEAN COMMISSION, Directorate-General Press and Communication, Opinion Polls.

The EUROBAROMETER SPECIAL « STANDARD » is part of wave 64.2 and covers the population of the respective nationalities of the European Union Member States, resident in each of the Member States and aged 15 years and over. The EUROBAROMETER 64.2 has also been conducted in the two acceding countries (Bulgaria and Romania) and in the two candidate countries (Croatia and Turkey) and in the Turkish Cypriot Community. In these countries, the survey covers the national population of citizens of the respective nationalities and the population of citizens of all the European Union Member States that are residents in those countries and have a sufficient command of one of the respective national language(s) to answer the questionnaire. The basic sample design applied in all states is a multi-stage, random (probability) one. In each country, a number of sampling points was drawn with probability proportional to population size (for a total coverage of the country) and to population density.

In order to do so, the sampling points were drawn systematically from each of the "administrative regional units", after stratification by individual unit and type of area. They thus represent the whole territory of the countries surveyed according to the EUROSTAT NUTS II (or equivalent) and according to the distribution of the resident population of the respective nationalities in terms of metropolitan, urban and rural areas. In each of the selected sampling points, a starting address was drawn, at random. Further addresses (every Nth address) were selected by standard "random route" procedures, from the initial address. In each household, the respondent was drawn, at random (following the "closest birthday rule"). All interviews were conducted face-to-face in people's homes and in the appropriate national language. As far as the data capture is concerned, CAPI (*Computer Assisted Personal Interview*) was used in those countries where this technique was available.

ABREVIATIONS	COUNTRIES	INSTITUTES	N° INTERVIEWS	FIELDWORK DATES		POPULATION 15+
BE	Belgium	TNS Dimarso	1.024	13/10/2005	06/11/2005	8.598.982
CZ	Czech Rep.	TNS Aisa	1.161	14/10/2005	05/11/2005	8.571.710
DK	Denmark	TNS Gallup DK	1.032	16/10/2005	13/11/2005	4.380.063
DE	Germany	TNS Infratest	1.534	14/10/2005	08/11/2005	64.174.295
EE	Estonia	Emor	1.000	14/10/2005	06/11/2005	887.094
EL	Greece	TNS ICAP	1.000	17/10/2005	05/11/2005	8.674.230
ES	Spain	TNS Demoscopia	1.015	15/10/2005	05/11/2005	35.882.820
FR	France	TNS Sofres	1.009	11/10/2005	07/11/2005	44.010.619
IE	Ireland	TNS MRBI	1.009	13/10/2005	13/11/2005	3.089.775
IT	Italy	TNS Abacus	1.000	19/10/2005	10/11/2005	49.208.000
CY	Rep. of Cyprus	Synovate	502	17/10/2005	06/11/2005	552.213
LV	Latvia	TNS Latvia	1.033	14/10/2005	07/11/2005	1.394.351
LT	Lithuania	TNS Gallup Lithuania	1.020	15/10/2005	04/11/2005	2.803.661
LU	Luxembourg	TNS ILReS	510	12/10/2005	05/11/2005	367.199
HU	Hungary	TNS Hungary	1.000	18/10/2005	06/11/2005	8.503.379
MT	Malta	MISCO	500	14/10/2005	05/11/2005	322.917
NL	Netherlands	TNS NIPO Österreichisches Gallup- Institute	1.041	21/10/2005	13/11/2005	13.242.328
AT	Austria		1.020	14/10/2005	03/11/2005	6.679.444
PL	Poland	TNS OBOP	1.000	17/10/2005	07/11/2005	31.610.437
PT	Portugal	TNS EUROTESTE	1.003	17/10/2005	08/11/2005	8.080.915
SI	Slovenia	RM PLUS	1.034	11/10/2005	07/11/2005	1.663.869
SK	Slovakia	TNS AISA SK	1.096	17/10/2005	02/11/2005	4.316.438
FI	Finland	TNS Gallup Oy	1.028	13/10/2005	09/11/2005	4.279.286
SE	Sweden	TNS GALLUP	1.033	14/10/2005	06/11/2005	7.376.680
UK	United Kingdom	TNS UK	1.320	12/10/2005	15/11/2005	47.685.578
BG	Bulgaria	TNS BBSS	1.001	19/10/2005	31/10/2005	6.695.512
HR	Croatia	Puls	1.000	13/10/2005	06/11/2005	3.682.826
RO	Romania	TNS CSOP	1.000	13/10/2005	31/10/2005	18.145.036
TR	Turkey	TNS PIAR	1.005	14/10/2005	07/11/2005	47.583.830
CY (tcc)	Turkish Cypriot Community	KADEM	500	14/10/2005	29/10/2005	157.101
TOTAL			29.430	11/10/2005	15/11/2005	442.620.588

For each country a comparison between the sample and the universe was carried out. The Universe description was derived from Eurostat population data or from national statistics offices. For all countries surveyed, a national weighting procedure, using marginal and intercellular weighting, was carried out based on this Universe description. In all countries, gender, age, region and size of locality were introduced in the iteration procedure. For international weighting (i.e. EU averages), TNS Opinion & Social applies the official population figures as provided by EUROSTAT or national statistic offices. The total population figures for input in this post-weighting procedure are listed above.

Readers are reminded that survey results are estimations, the accuracy of which, everything being equal, rests upon the sample size and upon the observed percentage. With samples of about 1,000 interviews, the real percentages vary within the following confidence limits:

Observed percentages	10% or 90%	20% or 80%	30% or 70%	40% or 60%	50%
Confidence limits	± 1.9 points	± 2.5 points	± 2.7 points	± 3.0 points	± 3.1 points