

# EUROBAROMETER 64

VEREJNÁ MIENKA V EURÓPSKEJ ÚNII

JESEŇ 2005

NÁRODNÁ SPRÁVA

**SLOVENSKÁ REPUBLIKA**

Tento výskum bol objednaný a koordinovaný Generálnym riaditeľstvom pre tlač a komunikáciu.

Táto správa bola vypracovaná pre Zastúpenie Európskej komisie v Slovenskej republike.

Tento dokument nereprezentuje stanovisko Európskej komisie.

Interpretácie a názory obsiahnuté v tejto správe reprezentujú výhradne pohľad autora.

<b>ÚVOD.....</b>	<b>3</b>
<b>1. SPOLOČENSKÁ KLÍMA.....</b>	<b>4</b>
1.1 Spokojnosť so životom.....	4
1.2 Očakávania na ďalších 12 mesiacov.....	6
1.3 Dôvera k domácim inštitúciám.....	11
1.4 Dva najdôležitejšie problémy stojace pred Slovenskom.....	13
1.5 Prioritné ciele na najbližších 10-15 rokov.....	15
1.6 Priority a aktivity EÚ.....	17
1.6.1 Úroveň rozhodovania.....	17
1.6.2 Tri priority Európskej únie.....	21
<b>2. JEDNOTLIVEC A EURÓPSKA ÚNIA.....</b>	<b>23</b>
2.1 Slovák a Európan.....	23
2.2 Slovák verzus Európan.....	23
2.3 Pocity z Európskej únie.....	26
2.4 Hlas v Európskej únii.....	27
2.5 Pocity z dopadov politík EÚ.....	28
<b>3. BYŤ ČLENOM EURÓPSKEJ ÚNIE DNES.....</b>	<b>30</b>
3.1 Podpora pre členstvo v EÚ.....	30
3.2 Výhody z členstva v EÚ.....	32
3.3 Pozitívne a negatívne dopady európskej integrácie na ekonomický sektor.....	34
3.4 Imidž Európskej únie.....	36
<b>4. DÔVERA K INŠTITÚCIÁM EURÓPSKEJ ÚNIE.....</b>	<b>37</b>
Vedomosti o Európskej únii.....	40
<b>5. POLITICKÁ ÚNIA A EURÓPSKA ÚSTAVA.....</b>	<b>47</b>
5.1 Postoj k vytvoreniu Európskej politickej únie.....	47
5.2 Postoj k Európskej ústave.....	49
5.3 Podpora ďalšiemu rozširovaniu.....	52
5.4 Podpora vstupu a odpor k vstupu jednotlivých krajín do EÚ.....	53
<b>ZÁVER.....</b>	<b>56</b>
<b>ŠPECIFIKÁCIA VÝBEROVEJ VZORKY.....</b>	<b>57</b>
<b>DOTAZNÍK.....</b>	<b>60</b>

## ÚVOD

Prieskum verejnej mienky Eurobarometer sa v členských krajinách Európskej únie organizuje od roku 1973. Štandardný Eurobarometer č. 64 bol tretím, ktorý sa v Slovenskej republike realizoval po vstupe krajiny do Európskej únie 1. mája 2004. Na Slovensku bol zber dát pre Eurobarometer č. 64 realizovaný v období od 17.10. do 2.11. 2005. Odpovede respondentov mohli byť preto čiastočne ovplyvnené udalosťami, ktoré v čase realizácie prieskumu a krátko pred ním hýbali domácou i zahraničnou politickou a ekonomickou scénou.

Zo zahraničnopolitických udalostí bolo asi najvýznamnejšie mimoriadne rušné zasadnutie Rady ministrov Európskej únie, na ktorom sa po náročných rokovaníach nakoniec rozhodlo o začatí rokovaní o vstupe Turecka do EÚ. Tak isto sa na tomto stretnutí predstaviteľov únie rozhodlo, že predvstupové rozhovory sa v blízkej budúcnosti začnú aj s Chorvátskom.

Z domácich udalostí boli najvýznamnejšie zmeny vo vláde, keď niekoľko týždňov pred uskutočnením prieskumu boli vymenení minister hospodárstva a minister práce, sociálnych vecí a rodiny. Obaja odchádzajúci ministri pritom opustili vládu nedobrovoľne – jeden bol odvolaný na návrh premiéra, druhý podal demisiu pravdepodobne po nátlaku predsedu vlády. Obaja boli zapletení do nejasných a netransparentných finančných transakcií, ktoré narušili ich dôveryhodnosť a v prípade ich zotrvania vo vláde mohli narušiť aj dôveryhodnosť celej vlády.

Z ekonomických udalostí mohlo mať vplyv na odpovede slovenských respondentov zvýšenie cien plynu od 1.10.2005 a tiež informácie o plánovanom ďalšom zvyšovaní štátom regulovaných cien (plyn, elektrina, vodné a stočné, teplo), ako aj správy o tom, že vláda plánuje od 1.1.2006 zvýšiť spotrebné dane z liehu a tabaku.

Vplyv na odpovede respondentov mohol mať aj fakt, že po predchádzajúcich úspechoch Slovenska pri získavaní významných zahraničných investícií, sa v októbri 2005 úspešná séria prerušila po tom, čo firma Hankook oznámila, že závod na výrobu pneumatík nakoniec nepostaví na Slovensku, ale v Maďarsku.

V texte a grafoch sú použité nasledujúce skratky:

EÚ – Európska únia

EÚ25 – označuje skupinu krajín, ktoré sú v súčasnosti členskými krajinami EÚ (stav po 1. máji 2004)

SR – Slovenská republika

EK – Európska komisia

EP – Európsky parlament

FYROM (Former Yugoslav Republic of Macedonia) – Bývalá juhoslovanská republika

Macedónsko – oficiálny názov krajiny

HDP – hrubý domáci produkt

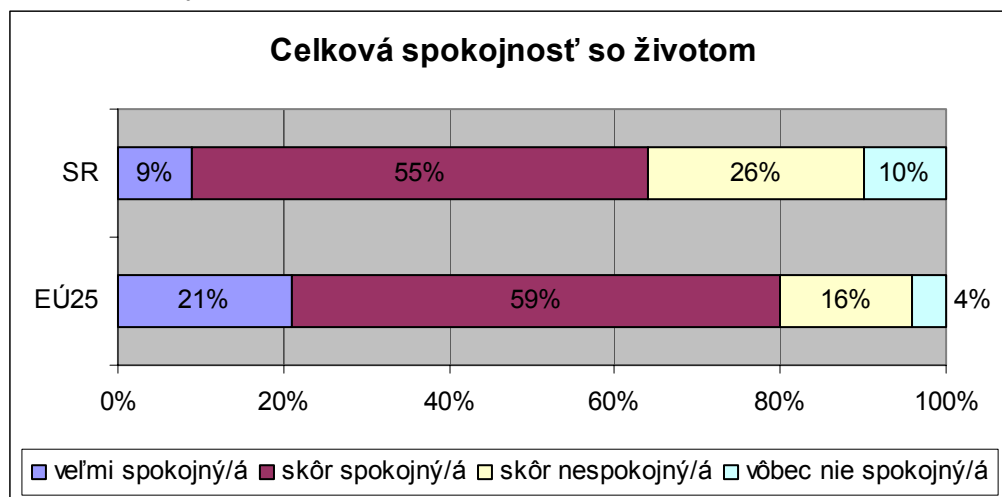
## 1. SPOLOČENSKÁ KLÍMA

Pre prieskumy uskutočňované v posledných rokoch na Slovensku je typické, že respondenti hodnotia svoju ekonomickú situáciu ako aj ekonomickú situáciu svojej krajiny prevažne kriticky a negatívne a aj do budúcnosti hľadajú s pesimizmom. Prieskum Eurobarometer č. 63, ktorý sa uskutočnil na jar 2005, ale aj Eurobarometer č. 62, ktorý sa uskutočnil na jeseň 2004 však naznačili mierny rast spokojnosti medzi slovenským obyvateľstvom a predovšetkým výrazný nárast optimizmu vo výhľade do budúcnosti. Aj preto bolo zaujímavé sledovať, či Eurobarometer č. 64 potvrdí tieto trendy.

### 1.1 SPOKOJNOSŤ SO ŽIVOTOM

Zatiaľ čo v celoeurópskom priemere čiastočnú alebo úplnú spokojnosť so svojim životom prejavili až 80 % respondentov, na Slovensku to bolo iba 64 %. Naopak čiastočne alebo úplne nespokojných respondentov bolo v EÚ25 iba 20 %, zatiaľ čo na Slovensku to bolo až 36 %.

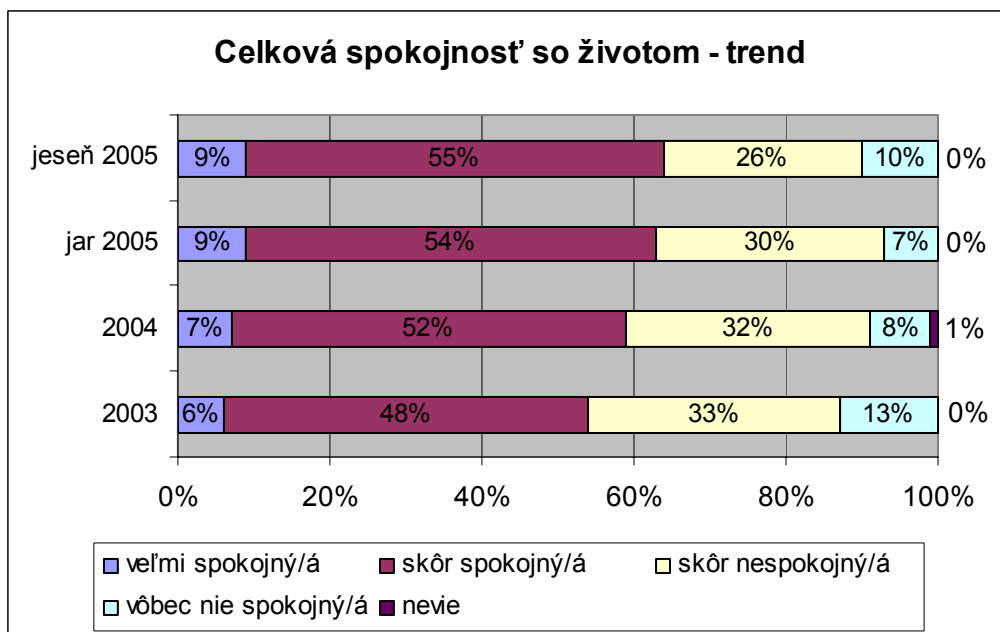
*Otázka: Celkovo ste veľmi spokojný(á), skôr spokojný(á), nie veľmi spokojný(á), vôbec nie spokojný(á) so životom, ktorý vediete?*



V porovnaní s predchádzajúcim prieskumom uskutočneným na jar tohto roku nedošlo pri odpovediach na túto otázku takmer k žiadnej zmene názorov slovenských respondentov. Výsledky Eurobarometra č. 64 však potvrdili mierny rast počtu tých, ktorí vyjadrili čiastočnú alebo úplnú spokojnosť (o 5 percentuálnych bodov) v porovnaní s prieskumom uskutočneným na jeseň roku 2004.

V porovnaní s prieskumom uskutočneným pred rokom sa potvrdil aj mierny pokles počtu tých, ktorí vyjadrili čiastočnú alebo úplnú nespokojnosť (o 4 percentuálne body). Ešte výraznejší je rozdiel v porovnaní s rokom 2003, pretože tu zaznamenávame rast spokojnosti až o 10 percentuálnych bodov a rovnaký pokles nespokojnosti.

Pretrvávajúce, aj keď postupne znižujúce sa rozdiely v spokojnosti s kvalitou života medzi Slovenskom a EÚ25 sú vcelku pochopiteľné, ak vezmeme v úvahu, že vysoké percento spokojnosti v celoeurópskom priemere je generované predovšetkým spokojnosťou občanov „starých členských krajín“, v ktorých je priemer HDP na jedného obyvateľa výrazne vyšší ako na Slovensku, resp. reálne príjmy obyvateľstva sú výrazne vyššie.



Z odpovedí na otázky položené v rámci prieskumu Eurobarometer však nie je možné určiť, čo bolo dôvodom zvyšujúcej sa spokojnosti, resp. znižujúcej sa nespokojnosti občanov Slovenskej republiky v období rokov 2003, 2004 až do prvej polovice roku 2005 a prečo sa tento trend v druhej polovici roku 2005 zastavil.

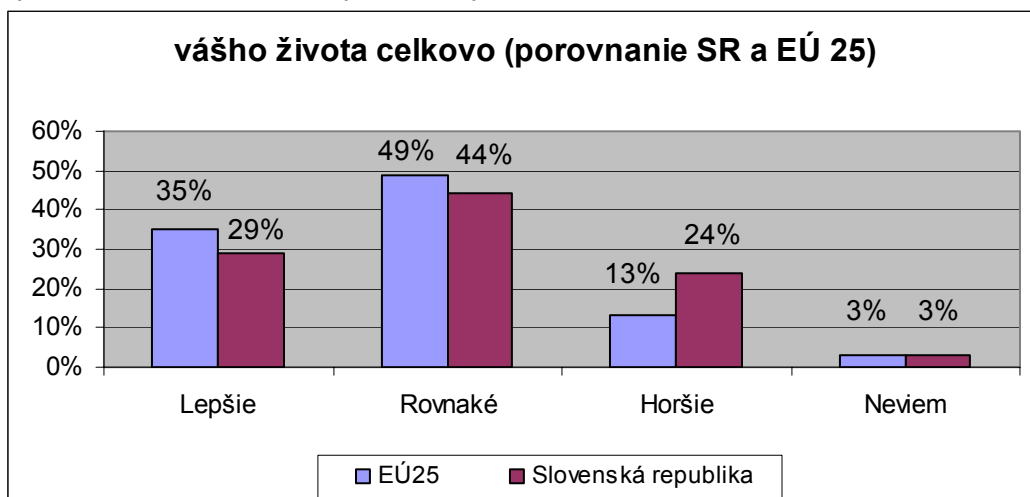
Jedným z dôvodov by mohol byť pozitívny dopad vstupu do Európskej únie na slovenskú ekonomiku. Keďže pozitívne dopady sa prejavili predovšetkým v priebehu prvého roku po vstupe a potom sa vyčerpal tento potenciál na rast spokojnosti, vysvetľovalo by to aj zastavenie spomínaného trendu.

Pokles nespokojnosti občanov SR môže tiež súvisieť s tým, že ekonomické a sociálne reformy uskutočňované po roku 1989 začínajú po šesnástich rokoch prinášať síce nie veľmi výrazné, ale predsa len citeľné zlepšenie ekonomickej situácie značnej časti obyvateľov. Na druhej strane, ekonomické a sociálne reformy zasiahli negatívne malú časť populácie, čo by mohlo korešpondovať s výsledkom prieskumu, podľa ktorého v poslednom období došlo k najväčšiemu presunu ľudí z kategórie skôr nespokojný do kategórie vôbec nie spokojný.

## 1.2 OČAKÁVANIA NA ĎALŠÍCH 12 MESIACOV

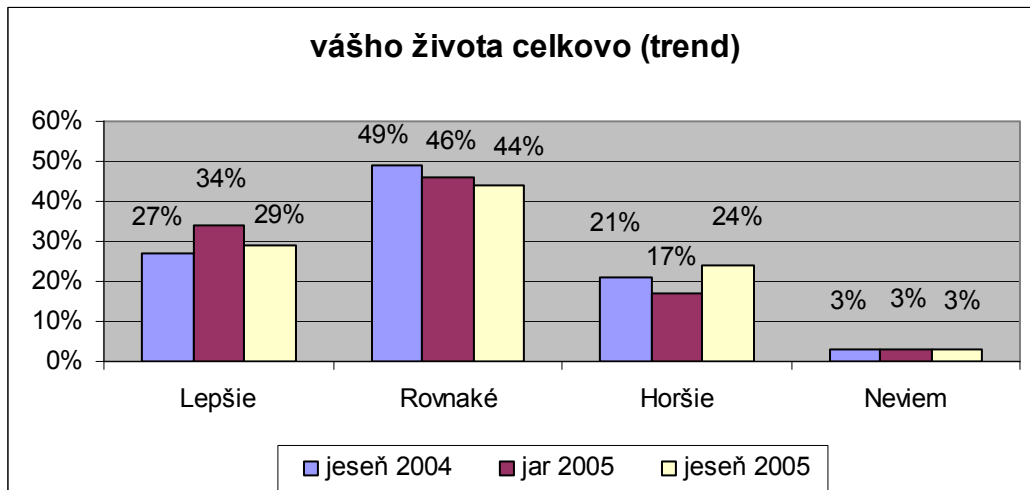
Od celoeurópskeho priemeru sa výrazne odlišujú aj očakávania Slovákov týkajúce sa možného zlepšenia alebo zhoršenia kvality ich života v období nasledujúcich 12 mesiacov. Zatiaľ čo v celoeurópskom priemere 35 % občanov očakáva zlepšenie kvality života vo všeobecnosti, na Slovensku je to len 29 %. Na druhej strane iba 13 % respondentov v EÚ25 očakáva zhoršenie svojho života, zatiaľ čo na Slovensku je to 24 %.

*Otázka: Aké sú vaše očakávania pre nasledujúcich 12 mesiacov, bude nasledujúcich 12 mesiacov lepších, horších alebo rovnakých čo sa týka...?*



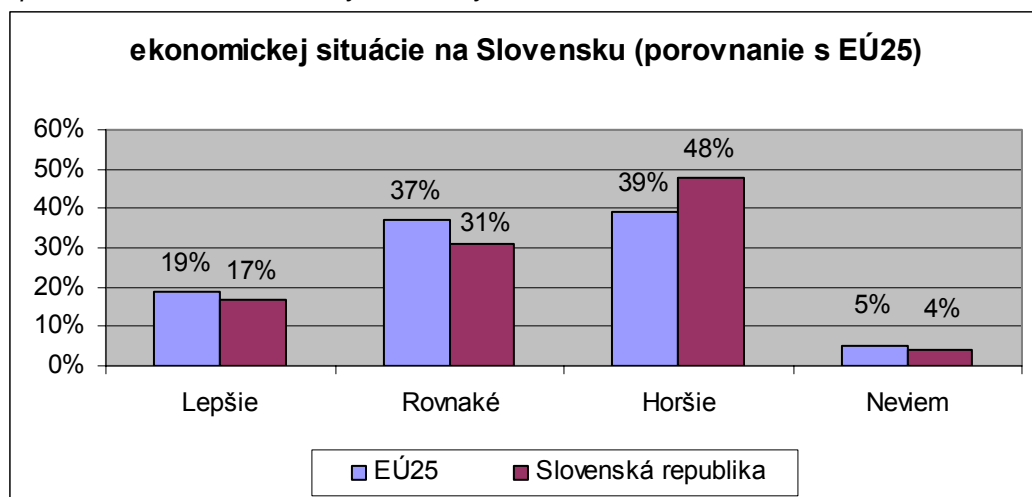
Za obdobie od jesene 2004 do jesene 2005 môžeme na Slovensku pozorovať kolísanie názorov týkajúcich sa zlepšenia alebo zhoršenia života v nasledujúcich 12 mesiacoch. Zlepšenie svojho života očakávalo na jeseň 2004 27 % respondentov, na jar 2005 až 34 % respondentov a na jeseň 2005 opäť iba 29 % respondentov. Podobne zhoršenie svojho života očakávalo na jeseň 2004 21 % respondentov, na jar 2005 iba 17 % respondentov a na jeseň 2005 opäť až 24 % respondentov. Tieto rozdiely prevyšujú štatistickú odchýlku. Za rovnaké obdobie pritom môžeme pozorovať sústavný pokles počtu tých, ktorí neočakávali žiadnu zmenu. Na jeseň 2004 to bolo 49 % respondentov, na jar 2005 46 % respondentov a na jeseň 2005 44 % respondentov. Dá sa teda tvrdiť, že názory občanov vo vzťahu k očakávaniam zmeny kvality ich života v období najbližších 12 mesiacov sa mierne polarizujú.

*Otázka: Aké sú vaše očakávania pre nasledujúcich 12 mesiacov, bude nasledujúcich 12 mesiacov lepších, horších alebo rovnakých čo sa týka...?*



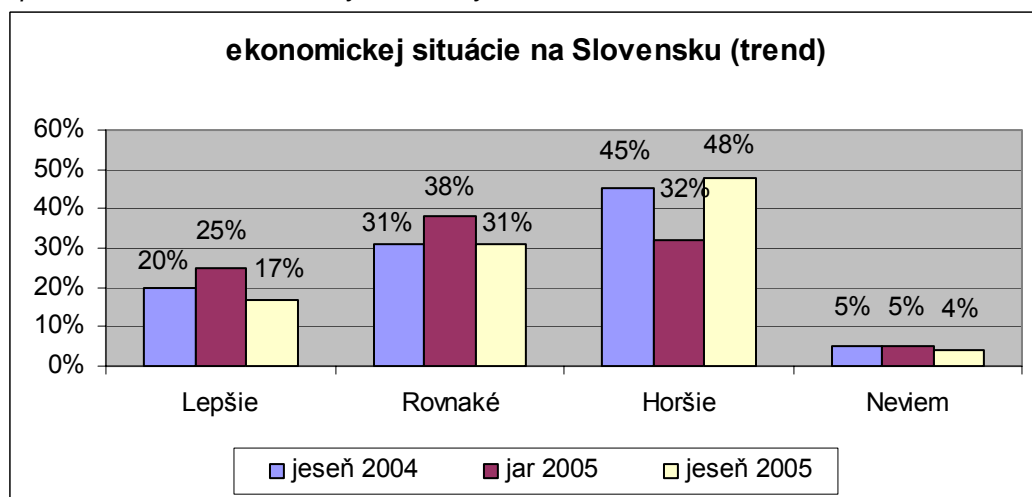
Odlišnosti v názoroch respondentov zo Slovenska a z EÚ25 možno pozorovať aj pokiaľ ide o očakávanie zmeny ekonomickej situácie v krajine, v ktorej žijú. Najväčší rozdiel bol v očakávaní zhoršenia, ktorú očakáva v SR 48 % respondentov, čo je o 9 percentuálnych bodov viac ako v EÚ25. Na druhej strane žiadne zmeny v stave domácej ekonomiky neočakáva v SR 37 % respondentov čo je o 6 percentuálnych bodov viac ako v EÚ25. Najmenší rozdiel medzi názormi Slovákov a celoeurópskym priemerom je v očakávaní zlepšenie ekonomickej situácie, ktorú očakáva 17 % respondentov v SR a 19 % v EÚ25.

*Otázka: Aké sú vaše očakávania pre nasledujúcich 12 mesiacov, bude nasledujúcich 12 mesiacov lepších, horších alebo rovnakých čo sa týka...?*



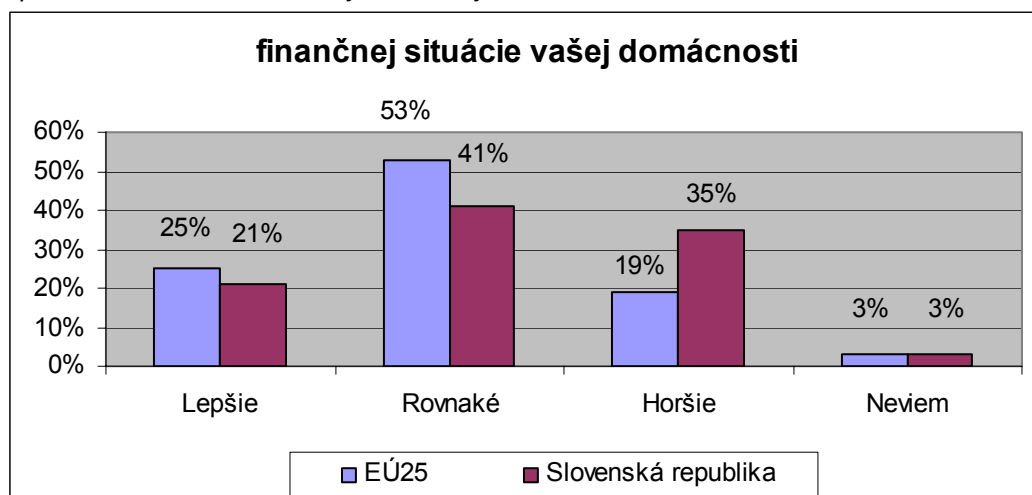
Aj v tomto prípade môžeme v období od jesene 2004 do jesene 2005 na Slovensku pozorovať kolísanie názorov týkajúcich sa zlepšenia alebo zhoršenia v nasledujúcich 12 mesiacoch. A aj v tomto prípade toto kolísanie presahuje štatistickú odchýlku.

*Otázka: Aké sú vaše očakávania pre nasledujúcich 12 mesiacov, bude nasledujúcich 12 mesiacov lepších, horších alebo rovnakých čo sa týka...?*



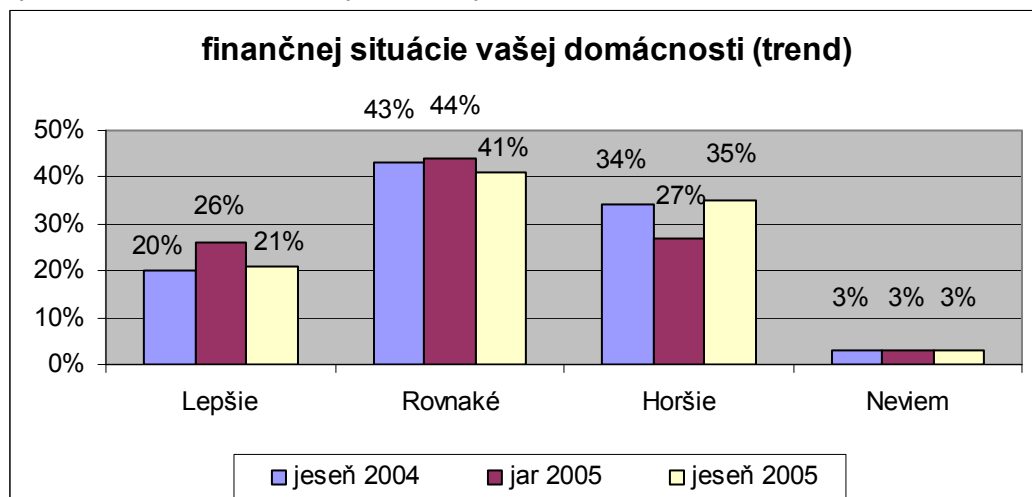
Väčší pesimizmus občanov Slovenska je viditeľný aj z odpovedí na otázku týkajúcu sa očakávaní zlepšenia alebo zhoršenia ich osobnej finančnej situácie. Zatiaľ čo zlepšenie svojej finančnej situácie očakávalo 21 % slovenských respondentov (25 % v EÚ25), zhoršenie očakávalo 35 % (19 % v EÚ25) a 41 % neočakávalo v najbližších 12 mesiacoch žiadnu zmenu (53 % v EÚ25).

Otázka: Aké sú vaše očakávania pre nasledujúcich 12 mesiacov, bude nasledujúcich 12 mesiacov lepších, horších alebo rovnakých čo sa týka...?



Aj v prípade očakávaní týkajúcich sa zmeny finančnej situácie domácnosti v nasledujúcich 12 mesiacoch, môžeme v období od jesene 2004 do jesene 2005 na Slovensku pozorovať kolísanie názorov týkajúcich sa jej zlepšenia alebo zhoršenia. Opätovný nárast počtu občanov, ktorí očakávajú, že finančná situácia ich domácnosti sa zhorší a naopak pokles počtu tých, ktorí očakávajú, že finančná situácia ich domácnosti sa zlepší môžeme pripísať zverejneniu informácií o zvyšovaní štátom regulovaných cien (plyn, elektrina, vodné a stočné, teplo) ako aj ohlasované zvyšovanie spotrebných daní z liehu a tabaku.

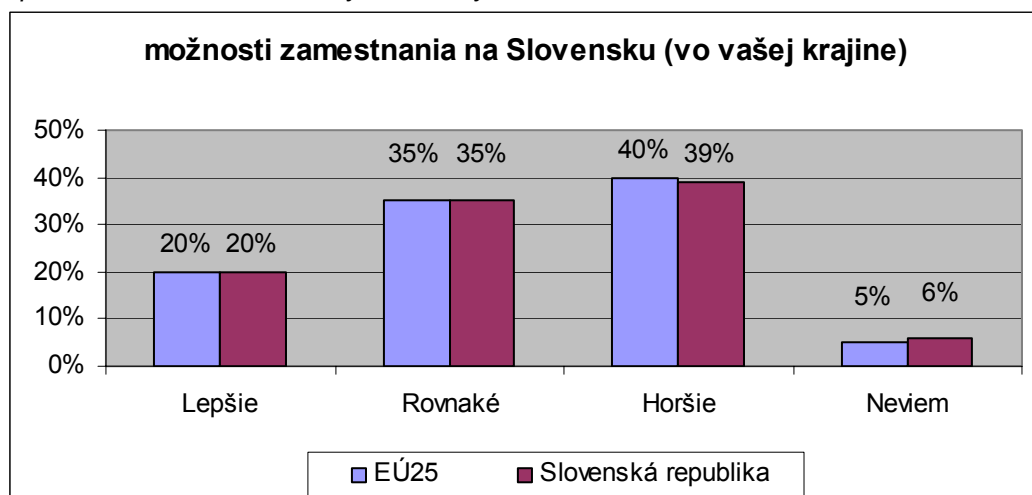
Otázka: Aké sú vaše očakávania pre nasledujúcich 12 mesiacov, bude nasledujúcich 12 mesiacov lepších, horších alebo rovnakých čo sa týka...?



Určitý pesimizmus Slovákov sa prejavil v očakávaniach týkajúcich sa vývoja nezamestnanosti na Slovensku a ich osobnej situácie v tejto oblasti. Zatiaľ čo 20 % respondentov očakáva zlepšenie situácie v oblasti zamestnanosti na Slovensku, iba 16 % očakáva, že sa to bude týkať aj ich. V EÚ25 je tento pomer vyrovnanejší a predovšetkým optimistickejší – podobne ako na Slovensku očakáva zlepšenie možností zamestnania v ich krajine 20 % respondentov, ale zároveň 22 % očakáva aj zlepšenie svojej situácie.

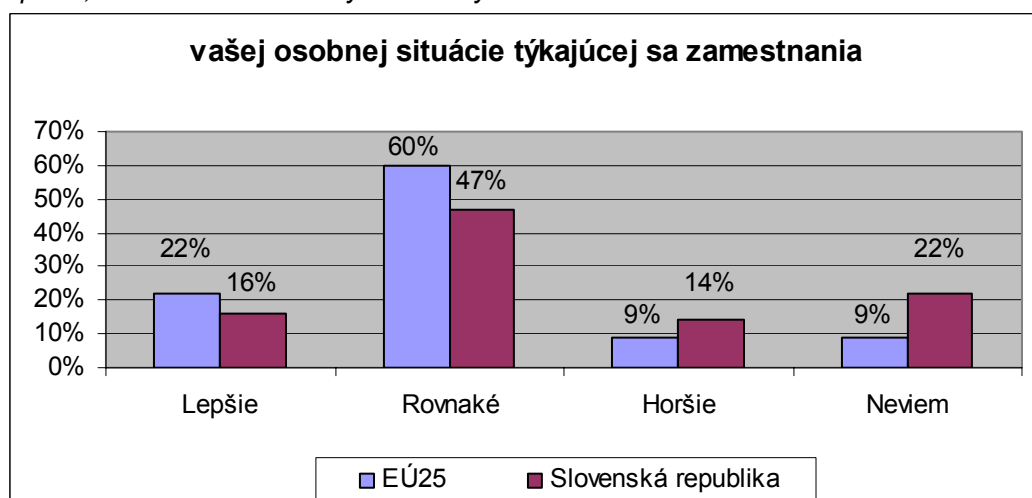


Otázka: Aké sú vaše očakávania pre nasledujúcich 12 mesiacov, bude nasledujúcich 12 mesiacov lepších, horších alebo rovnakých čo sa týka...?



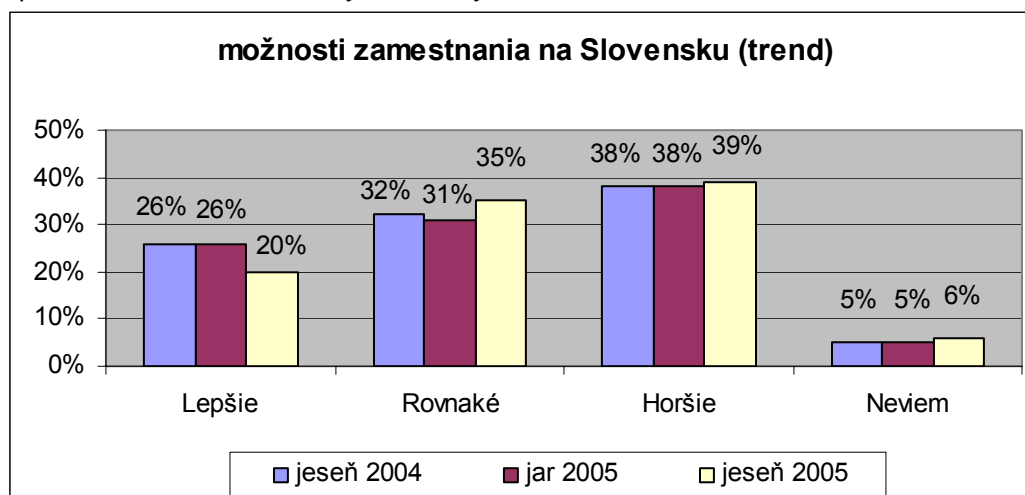
Podobne je to s očakávaním zhoršenia situácie – až 40 % respondentov z EÚ25 očakáva zhoršenie situácie v ich krajine, zatiaľ čo zhoršenie situácie v oblasti zamestnanosti na Slovensku očakáva 39 % respondentov zo SR. Pri premietnutí tohto zhoršenia na úrovni krajiny do osobnej situácie sú však mierne optimistickjší občania EÚ25, lebo iba 9 % z nich očakáva, že sa toto zhoršenie dotkne aj ich, zatiaľ čo na Slovensku má takéto očakávania 14 % občanov.

Otázka: Aké sú vaše očakávania pre nasledujúcich 12 mesiacov, bude nasledujúcich 12 mesiacov lepších, horších alebo rovnakých čo sa týka...?



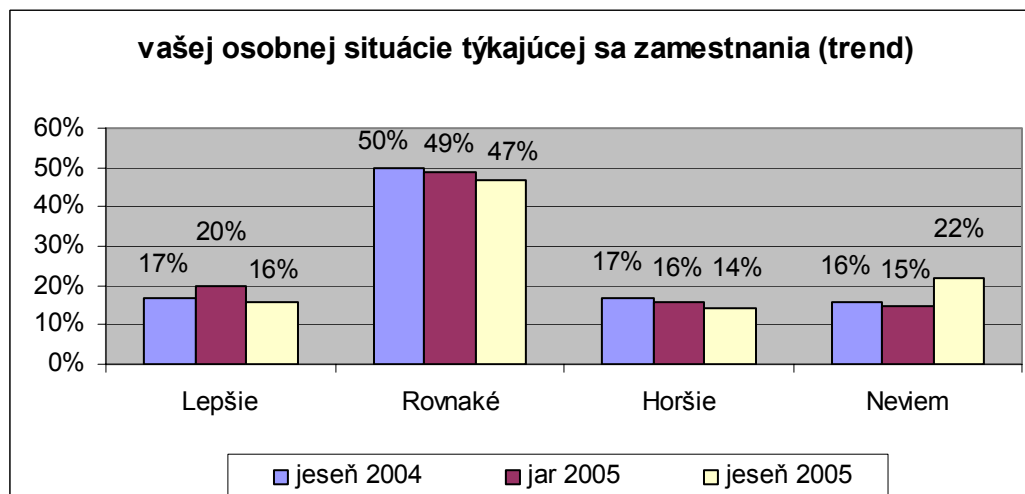
Odpoveď na otázku, čo spôsobuje rozdiely v očakávaniach občanov SR a EÚ25 nemôžeme hľadať iba v rozdielnej ekonomickej situácii, ale napríklad aj v tom, že občania predovšetkým v „starých“ členských krajinách majú väčšiu sebadôveru vo svoje schopnosti a v to, že si zachovajú svoje pracovné postavenie aj vtedy, keď sa situácia v ich krajine v tejto oblasti zhorší. Zároveň však môžeme konštatovať, že rozdiely medzi Slovenskom a celoeurópskym priemerom sa v tomto smere pomaly stierajú.

Otázka: Aké sú vaše očakávania pre nasledujúcich 12 mesiacov, bude nasledujúcich 12 mesiacov lepších, horších alebo rovnakých čo sa týka...?



Z hľadiska trendov môžeme konštatovať, že v porovnaní s predchádzajúcimi dvomi prieskumami poklesol počet ľudí, ktorí očakávajú ďalšie zlepšovanie na trhu práce a narástol počet tých, ktorí v najbližších 12 mesiacoch neočakávajú žiadnu zmenu. Tieto výsledky môžu reflektovať aj skutočnosť, že v čase konania prieskumu firma Hankook, ktorá mala pôvodne postaviť veľkú továreň na výrobu pneumatík na Slovensku sa nakoniec rozhodla túto investíciu umiestniť v susednom Maďarsku. Pozitívom tak môže byť iba skutočnosť, že za obdobie posledného roka nevzrástol počet ľudí, ktorí by očakávali zhoršenie na trhu práce, ale na druhej strane je percento týchto ľudí stále vysoké a neznižuje sa.

Otázka: Aké sú vaše očakávania pre nasledujúcich 12 mesiacov, bude nasledujúcich 12 mesiacov lepších, horších alebo rovnakých čo sa týka...?



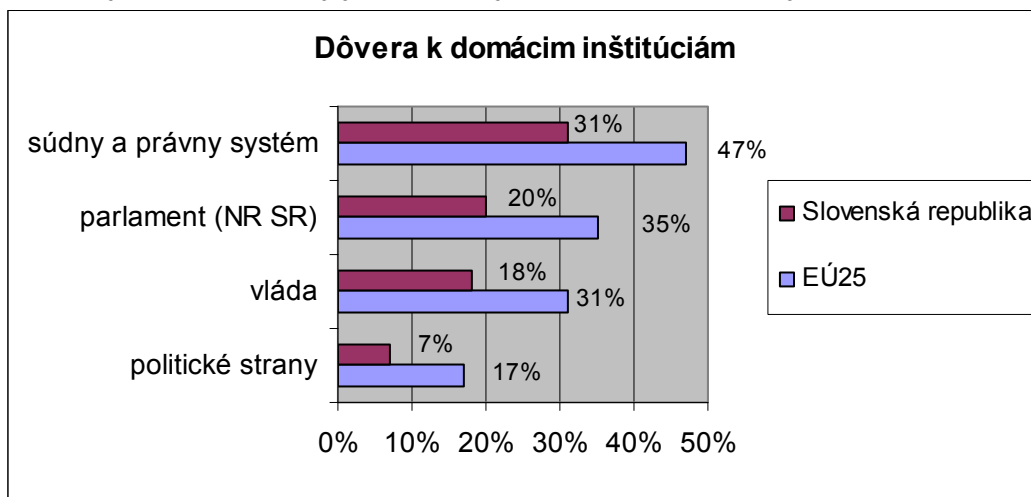
Negatívom je tiež to, že v porovnaní s predchádzajúcimi dvomi prieskumami na Slovensku výrazne stúpol počet ľudí, ktorí nevedeli odpovedať, aké sú ich očakávania na nasledujúcich 12 mesiacov, pokiaľ ide o ich osobnú situáciu týkajúcu sa zamestnania. To svedčí o miernom raste neistoty týkajúcej sa budúceho vývoja. Odráža sa to aj v odpovediach na iné otázky v rámci tohoto prieskumu, z ktorých vyplýva, že nezamestnanosť je najväčším problémom, ktorému musí Slovensko v súčasnosti čeliť a tiež očakávania, že boj proti nezamestnanosti by sa mal stať jednou z prioritných oblastí aktivít Európskej únie.

### 1.3 DÔVERA K DOMÁCIIM INŠTITÚCIÁM

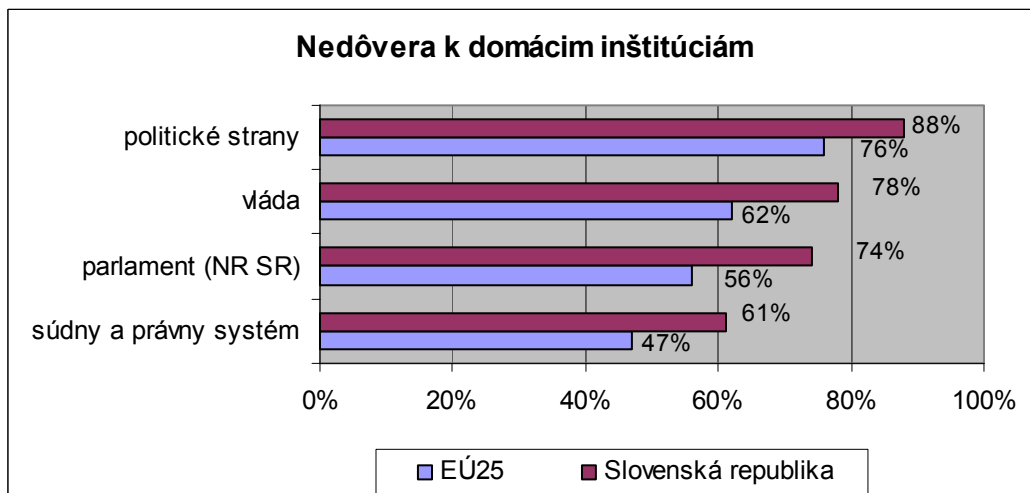
Podobne, ako predchádzajúci prieskum verejnej mienky Eurobarometer č. 63, aj Eurobarometer č. 64 potvrdil dlhodobé trendy mimoriadne nízkej úrovne dôvery slovenskej verejnosti k niektorým inštitúciám. Občania Slovenskej republiky v porovnaní s celoeurópskym priemerom menej dôverujú politickým stranám, vláde, parlamentu a súdnemu a právnomu systému vo svojej krajine.

Nedôvera nad dôverou voči domácim inštitúciám prevažuje nielen na Slovensku, ale aj v celoeurópskom priemere, medzi Slovákmi je však táto nedôvera výrazne vyššia. Politickým stranám na Slovensku dôveruje iba 7 % občanov, zatiaľ čo v EÚ25 je to 17 %. Nedôveru politickým stranám vyslovilo 88 % respondentov na Slovensku a 76 % respondentov v EÚ25. Slovensko je tak krajinou s najnižšou dôverou a najvyššou nedôverou občanov k politickým stranám v rámci celej Európskej únie.

*Otázka: Do akej miery dôverujete niektorým inštitúciám. Povedzte mi prosím, pre každú z nasledujúcich inštitúcií, či jej skôr dôverujete alebo skôr nedôverujete.*



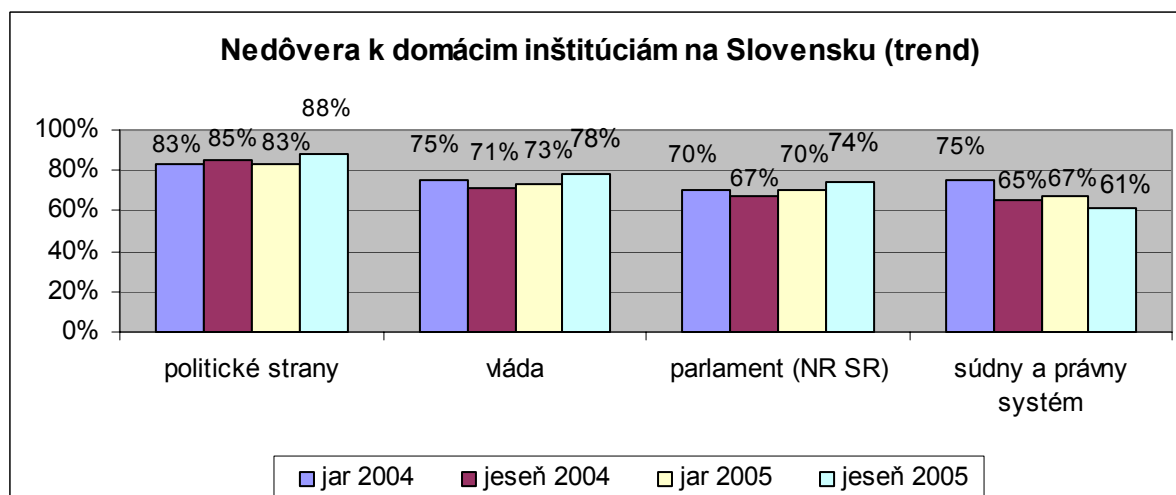
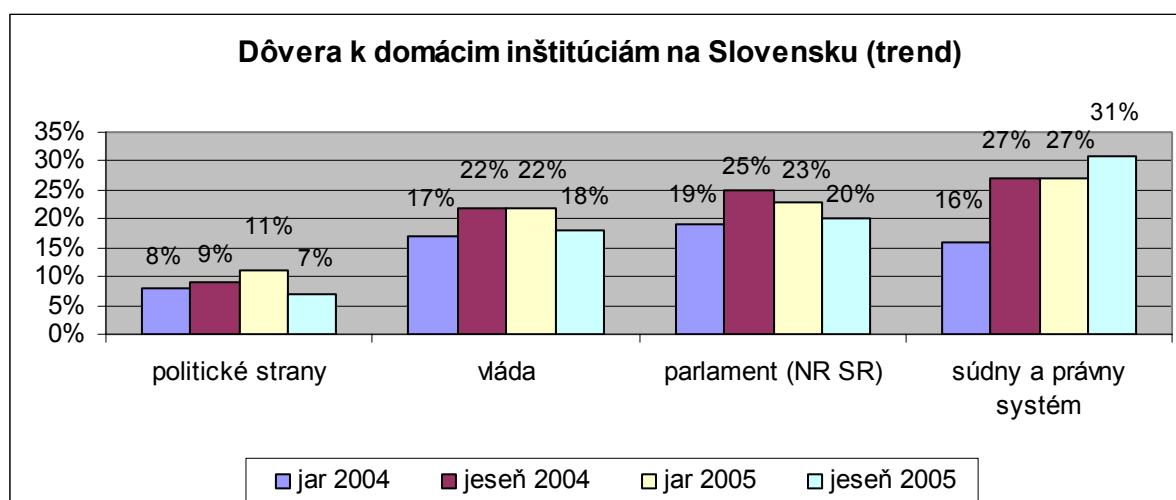
O niečo vyššia je dôvera k vláde – na Slovensku jej dôveruje 18 % a nedôveruje 78 % občanov, v EÚ25 vládam dôveruje 31 % a nedôveruje 62 % občanov. Slovensko je v rámci Európskej únie krajinou s druhou najnižšou dôverou a s najvyššou nedôverou k vláde.



O málo vyššia ako dôvera k vládam je dôvera k národným parlamentom, aj keď i v tomto prípade prevažuje nedôvera nad dôverou. Dôveru Národnej rade Slovenskej republiky vyslovilo 20 % respondentov, zatiaľ čo svojím národným parlamentom dôveruje 35 % respondentov v EÚ25. Na druhej strane NR SR nedôveruje 74 % Slovákov, kým 56 % občanov v EÚ25 % nedôveruje svojím parlamentom.

Najvyššiu dôveru spomedzi inštitúcií majú občania voči súdnemu a právnomu systému. Na Slovensku mu dôveruje 31 % respondentov, zatiaľ čo v celoeurópskom priemere až 47 % respondentov. Naopak nedôveru domácomu súdnemu a právnomu systému vyslovilo až 61 % slovenských respondentov a iba 47 % respondentov v rámci EÚ25.

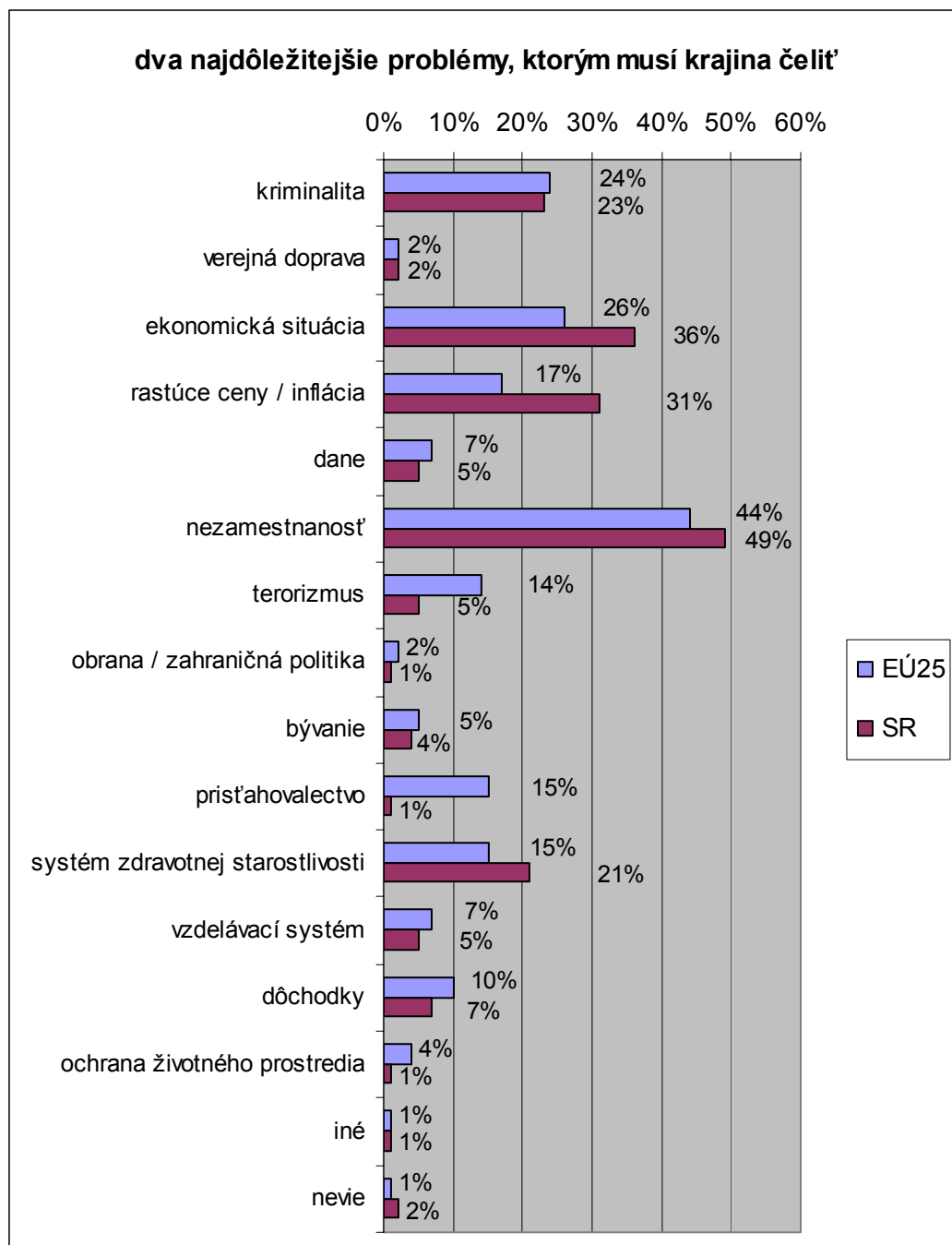
Z hľadiska dlhodobějších trendov môžeme za obdobie od jari 2004 do jesene 2005 pozorovať kolísanie dôvery k politickým stranám, vláde a parlamentu bez toho, aby sa dalo hovoriť o stúpajúcom alebo klesajúcom trende. Jedinou výnimkou je rastúca dôvera a klesajúca nedôvera k súdnemu a právnomu systému v spomínanom období. Od jari 2004 do jesene 2005 dôvera k súdnemu a právnomu systému stúpla o 15 percentuálnych bodov a nedôvera klesla o 14 percentuálnych bodov.



## 1.4 DVA NAJDÔLEŽITEJŠIE PROBLÉMY STOJACE PRED SLOVENSKOM

Občania Slovenskej republiky, podobne ako občania EÚ25, za dva najdôležitejšie problémy, ktorým musí ich krajina v súčasnosti čeliť, považujú nezamestnanosť a ekonomickú situáciu. Nezamestnanosť považuje za jeden z dvoch najzávažnejších problémov 49 % respondentov v SR, čo je o 5 percentuálnych bodov viac ako v EÚ25. Ekonomickú situáciu považuje za jeden z dvoch najzávažnejších problémov 36 % slovenských respondentov, čo je až o 10 % viac ako v celoeurópskom priemere.

*Otázka: Čo si myslíte, ktoré sú dva najdôležitejšie problémy, ktorým musí Slovensko (vaša krajina) v súčasnosti čeliť?*



Aj na tretie a štvrté miesto dali Slováci a občania EÚ25 tie isté problémy, aj keď v inom poradí. Slovenskí respondenti radia na tretie miesto rastúce ceny / infláciu (31 %) a na štvrté kriminalitu (23 %). V celoeurópskom priemere dali respondenti na tretie miesto kriminalitu (24 %) a na štvrté rastúce ceny / infláciu (17 %). Na piate miesto dali ako občania SR tak aj občania EÚ25 systém zdravotnej starostlivosti (21 % resp. 15 %).

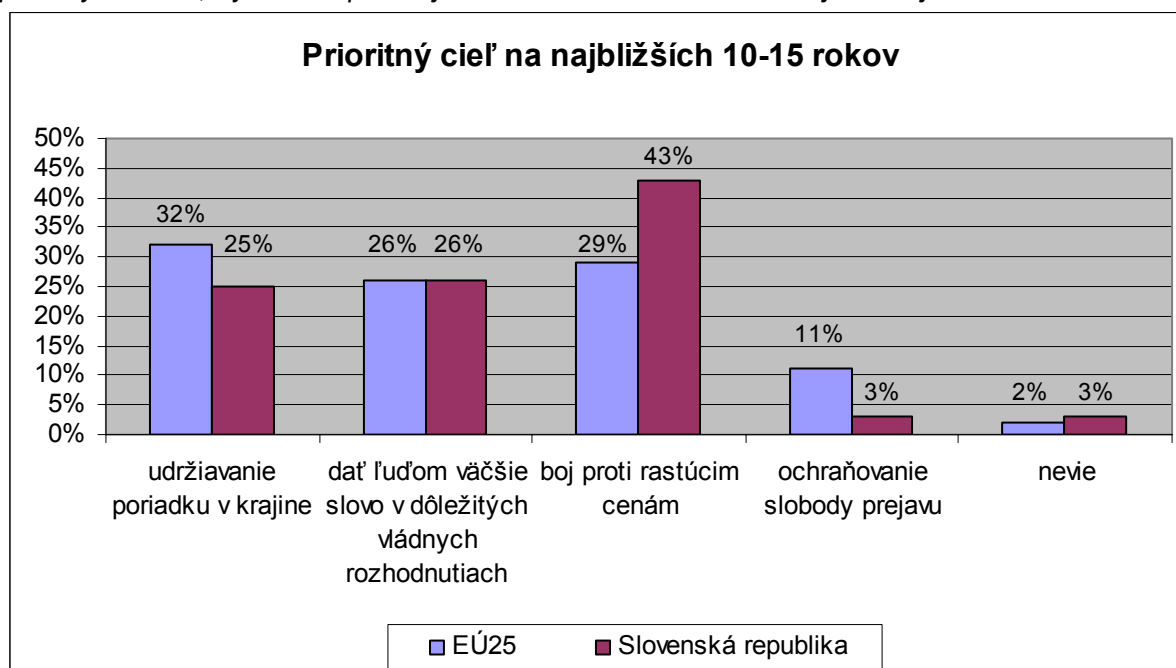
Aj keď poradie piatich najvážnejších problémov je takmer identické, určité rozdiely môžeme pozorovať. Napríklad štyrom z piatich najväčších problémov pripisujú Slováci väčšiu vážnosť. Iba v prípade kriminality sa odpovede občanov SR a EÚ25 takmer neodlišovali. Najväčší rozdiel bol v prípade rastúcich cien / inflácie. Počet Slovákov, ktorí považujú tento problém za vážny je až o 14 percentuálnych bodov vyšší ako je celoeurópsky priemer.

Výrazné rozdiely v názoroch občanov Slovenskej republiky a EÚ25 sú v názore na terorizmus a prisťahovalectvo. Terorizmus považuje za jeden z dvoch najvážnejších problémov iba 5 % Slovákov, zatiaľ čo v celoeurópskom priemere je to až 14 %. Prisťahovalectvo považuje za jeden z dvoch najväčších problémov dokonca iba 1 % občanov SR, kým v EÚ25 je to až 15 %.

## 1.5 PRIORITNÉ CIELE NA NAJBLIŽŠÍCH 10-15 ROKOV

Výraznejšie rozdiely medzi názormi občanov Slovenskej republiky a názormi občanov EÚ25 sú v otázke priorit na najbližších 10-15 rokov. Podľa najväčšej časti Slovákov by prvou prioritou mal byť boj proti rastúcim cenám. Myslí si to 43 % respondentov, čo je o 14 percentuálnych bodov viac ako v EÚ25. 26 % slovenských respondentov si myslí, že najdôležitejšou prioritou by malo byť dať ľuďom väčšie slovo v dôležitých vládnych rozhodnutiach (v EÚ25 zastáva tento názor rovnaké percento ľudí) a 25 % respondentov na Slovensku si myslí, že najdôležitejšia priorita je udržiavanie poriadku v krajine.

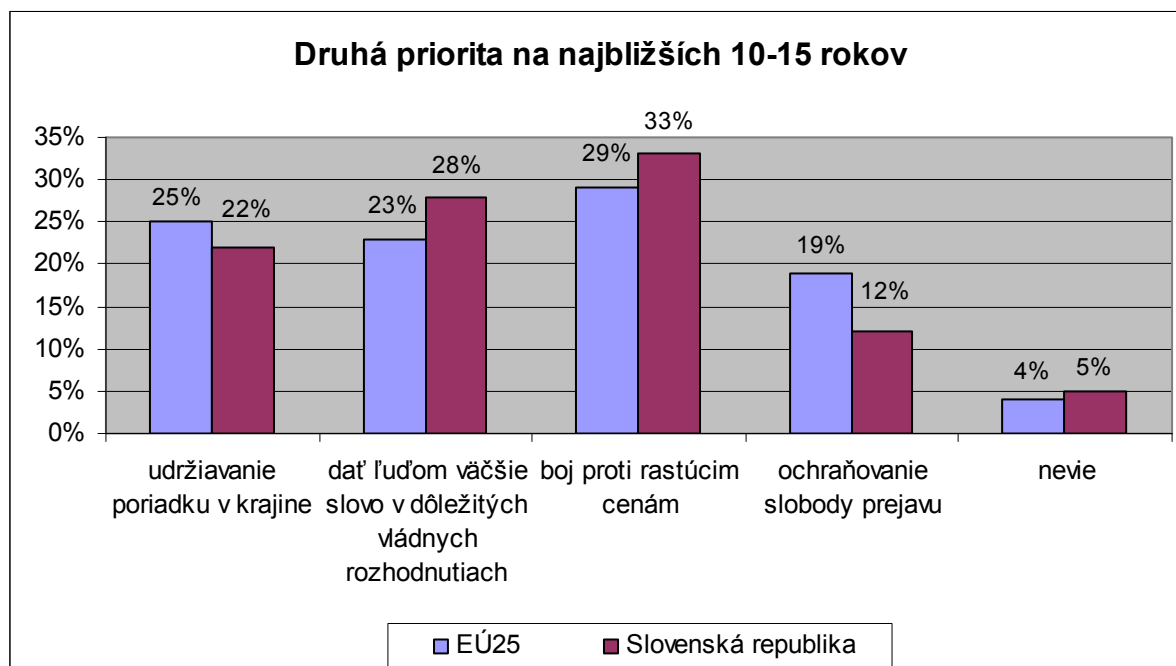
*Otázka: V týchto dňoch sa veľa rozpráva o tom, aké by mali byť ciele Slovenska (vašej krajiny) v najbližších desiatich alebo pätnástich rokoch. Povedzte prosím, ktorý z uvedeného zoznamu prioritných cieľov, Vy osobne považujete z dlhodobého hľadiska za najdôležitejší?*



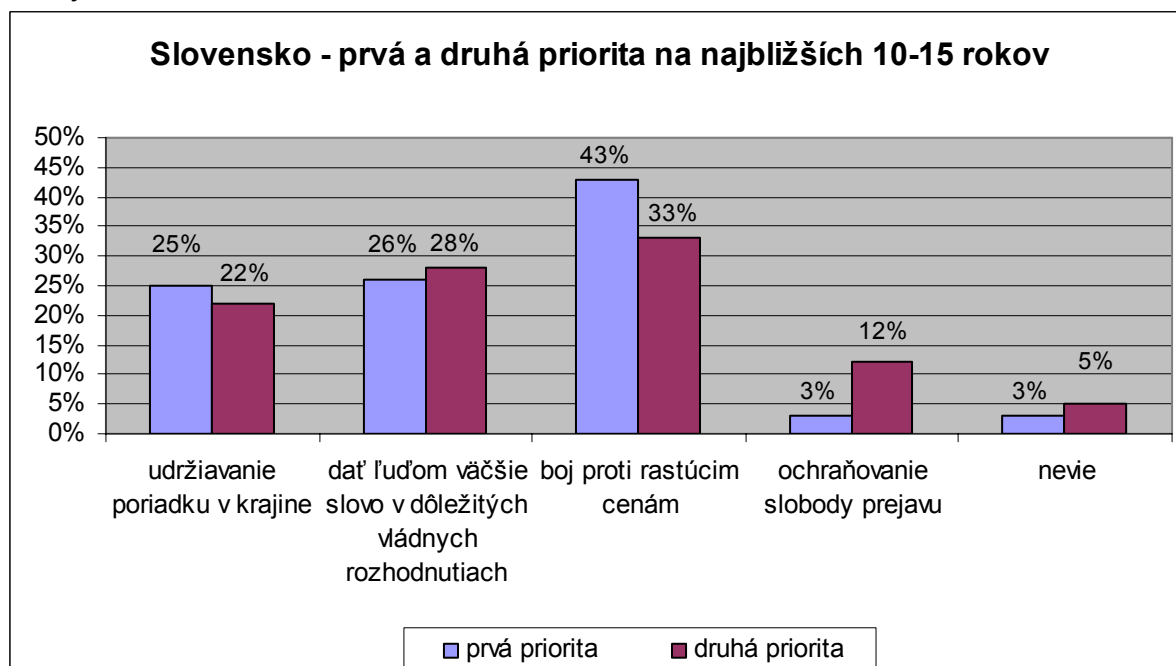
V rámci celoeurópskeho priemeru je prvoradou prioritou práve udržiavanie poriadku v krajine, keď sa k tomuto názoru priklonilo 32 % respondentov. Druhý najväčší počet respondentov si za prvoradú prioritu v dlhodobom horizonte vybral boj proti rastúcim cenám (29 %) a tretí najväčší počet respondentov sa priklonil k tomu, že prvoradou prioritou by malo byť dať ľuďom väčšie slovo v dôležitých vládnych rozhodnutiach (26 %). Okrem poradia dôležitosti jednotlivých priorit je rozdiel medzi názormi Slovákov a celoeurópskym priemerom aj vo väčšej vyváženosti názorov na jednotlivé priority v rámci EÚ25, zatiaľ čo na Slovensku jednoznačne dominuje priorita boja proti rastúcim cenám. Táto skutočnosť je vcelku pochopiteľná vzhľadom na skutočnosť, že v období, keď sa uskutočnil prieskum došlo k vzrastu ceny zemného plynu a zároveň sa boli zverejnené informácie o ďalšom raste regulovaných cien (plyn, elektrická energia, teplo, vodné a stočné) a o zvýšení spotrebných daní z liehu a tabaku od 1.1.2006.

Aj v prípade odpovedí na otázku, ktorá by mala byť druhá priorita na obdobie najbližších 10-15 rokov sa najväčšia časť Slovákov priklonila k boju proti rastúcim cenám (33 %). Poradie na druhom a treťom mieste zostalo tiež rovnaké, aj keď percentuálne rozdiely sa zvýšili. V prípade EÚ25 sa poradie druhých priorit odlišuje od poradia prvých priorit. Najviac respondentov sa v tomto prípade priklonilo k boju proti vysokým cenám, druhý najväčší počet respondentov si za druhú prioritu zvolilo udržiavanie poriadku v krajine a tretí najväčší počet respondentov si myslí, že druhou prioritou by malo byť dať ľuďom väčšie slovo v dôležitých vládnych rozhodnutiach.

Za povšimnutie tiež stojí, že ochraňovanie slobody prejavu si na Slovensku ako prvú prioritu zvolili iba 3 % respondentov, čo je o 8 percentuálnych bodov menej ako v EÚ25 a ako druhú prioritu 12 % respondentov, čo je opäť o 7 percentuálnych bodov menej ako v EÚ25.



Celkovo môžeme konštatovať, že až 76 % občanov Slovenska si za jednu z dvoch priorít na najbližších 10-15 rokov vybralo boj proti rastúcim cenám, 54 % Slovákov si ako jednu z priorít vybralo dať ľuďom väčšie slovo v dôležitých vládných rozhodnutiach a 47 % slovenských občanov za jednu z dvoch najdôležitejších priorít považuje udržiavanie poriadku v krajine. Iba 15 % slovenských respondentov zaradilo medzi dve najväčšie priority na najbližších 10-15 rokov ochraňovanie slobody prejavu, čo je o 15 percentuálnych bodov menej ako v EÚ25.





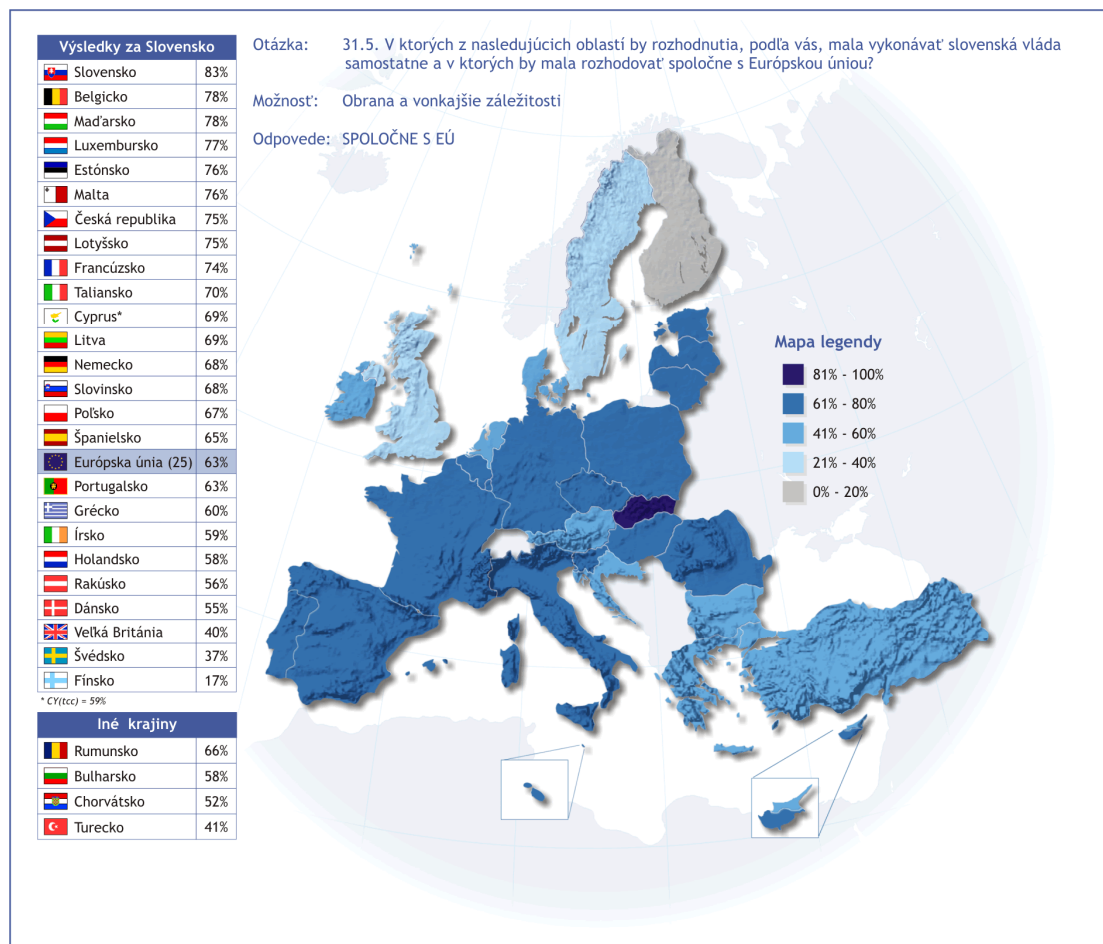
## 1.6 PRIORITY A AKTIVITY EÚ

### 1.6.1 ÚROVEŇ ROZHODOVANIA

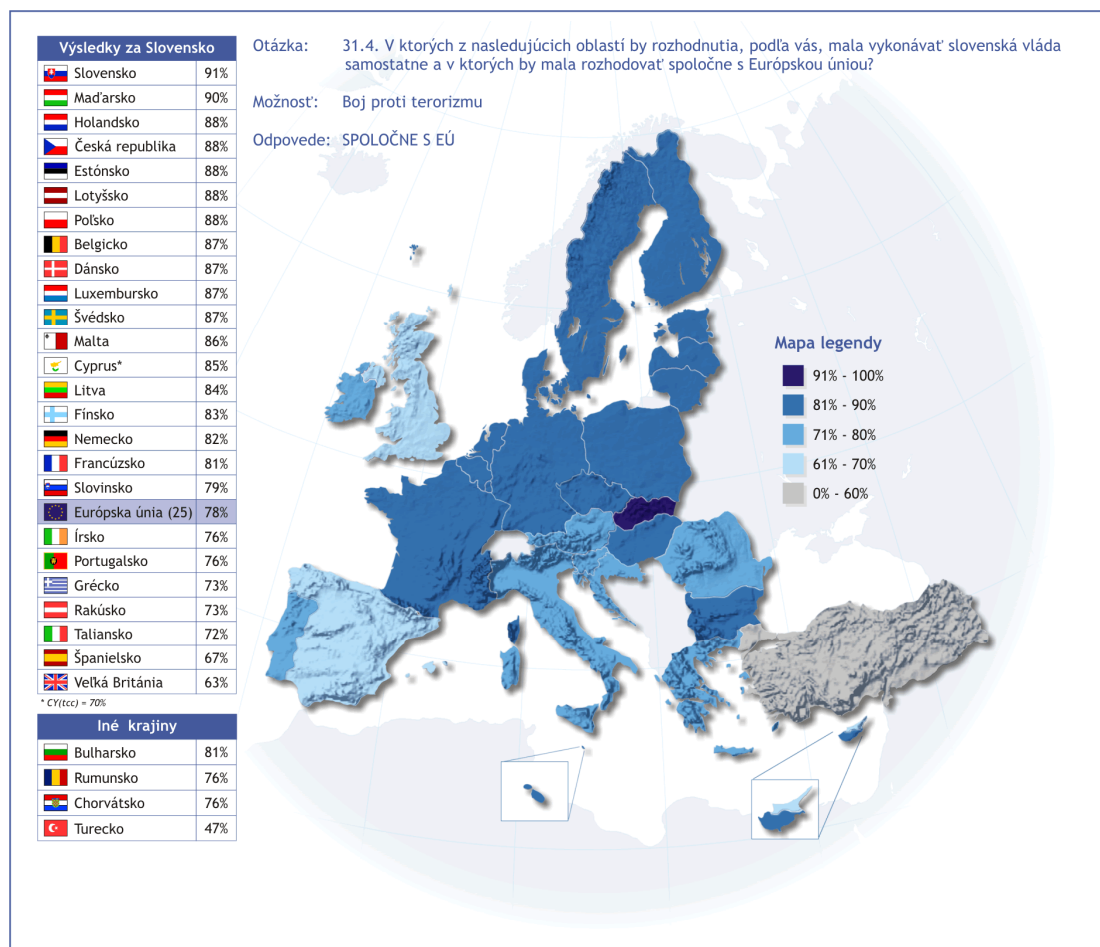
V prieskume verejnej mienky Eurobarometer sa zisťoval aj názor respondentov na to, v ktorých oblastiach by rozhodovacia právomoc mala byť výlučne v kompetencii národných vlád a v ktorých oblastiach by národné vlády mali rozhodovať spolu s Európskou úniou.

Občania Slovenskej republiky za oblasti výlučnej kompetencie národných vlád považujú predovšetkým oblasť daní (79 %, o 9 percentuálnych bodov viac ako v EÚ25), dôchodkov (74 %, rovnako ako v EÚ25), zdravotníckej a sociálnej starostlivosti (70 %, o 3 percentuálne body viac ako v EÚ25) a vzdelávacieho systému (63 %, o 4 percentuálne body menej ako v EÚ25). V celoeurópskom priemere sa na prvých štyroch miestach objavili tie isté oblasti, iba poradie bolo mierne odlišné. Najviac respondentov v EÚ25 chce aby výlučné kompetencie národných vlád ostali zachované v oblasti dôchodkov, na druhom mieste sú dane a na treťom a štvrtom mieste sa umiestnili zdravotnícka a sociálna starostlivosť a vzdelávací systém.

Slováci naopak preferujú spolurozhodovanie národnej vlády s Európskou úniou v oblasti boja proti terorizmu (91 %, o 13 percentuálnych bodov viac ako v EÚ25), obrany a vonkajších záležitostí (83 %, o 20 percentuálnych bodov viac ako v EÚ25), vedeckého a technologického výskumu (83 %, o 14 percentuálnych bodov viac ako v EÚ25), boja proti zločinu (72 %, o 13 percentuálnych bodov viac ako v EÚ25), podpory regiónov trpiacich ekonomickými problémami (68 %, o 11 percentuálnych bodov viac ako v EÚ25) a prisťahovalectva (64 %, o 7 percentuálnych bodov viac ako v EÚ25).

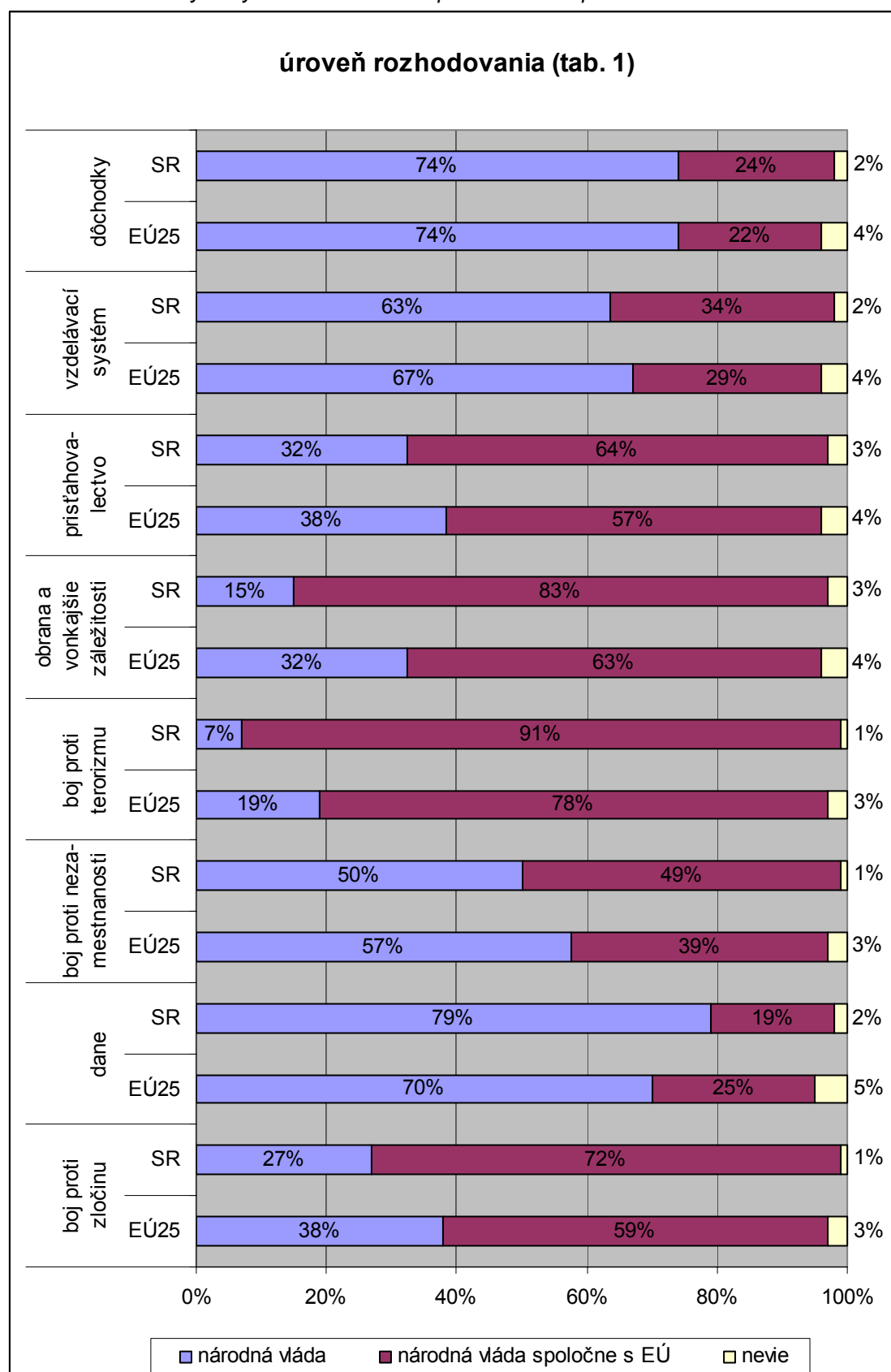


Zaujímavé je, že rozhodovanie národnej vlády spoločne s Európskou úniou v oblastiach obrany a vonkajších záležitostí a v oblasti boja proti terorizmu má spomedzi dvadsiatich piatich krajín únie najväčšiu podporu obyvateľstva práve na Slovensku.

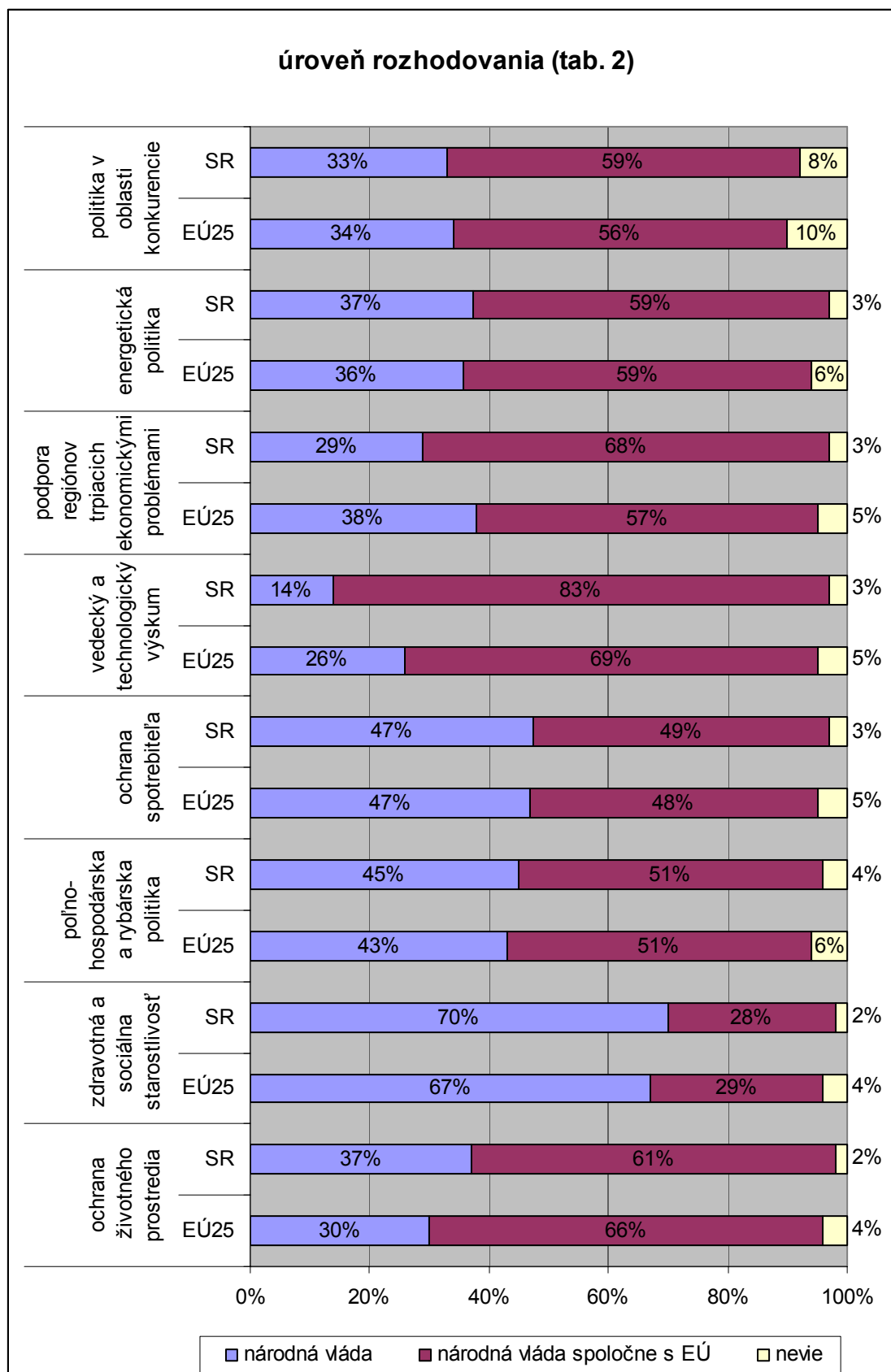


V celoeurópskom priemere občania preferujú spolurozhodovanie národných vlád spolu s Európskou úniou najviac v oblasti boja proti terorizmu (78 %), vedeckého a technologického výskumu (69 %), ochrany životného prostredia (66 %) a obrany a vonkajších záležitostí (63 %).

Otázka: V ktorých z nasledujúcich oblastí by rozhodnutia, podľa vás, mala vykonávať slovenská vláda samostatne a v ktorých by mala rozhodovať spoločne s Európskou úniou?



Slováci sa výrazne prikláňajú aj k tomu, aby národná vláda rozhodovala spoločne s EÚ aj v oblasti vedeckého a technologického výskumu. Iba v Luxembursku (87 %) a na Cypre (92 %) je podpora pre spoločné rozhodovanie v tejto oblasti vyššia ako na Slovensku.



## 1.6.2 TRI PRIORITY EURÓPSKEJ ÚNIE

Pokiaľ ide o otázku, ktoré oblasti by mali byť prioritami, na ktoré by sa mala zamerať Európska únia, ako na Slovensku tak aj v EÚ25 najviac ľudí za prioritu považuje boj proti chudobe a vytlačaniu niektorých skupín ľudí na okraj spoločnosti (57 % v SR / 44 % v EÚ25), boj proti nezamestnanosti (48 % / 43 %), udržiavanie mieru a bezpečnosti v Európe (32 % / 28 %), boj proti organizovanému zločinu a pašovaniu drog (24 % / 25 %), ochranu životného prostredia (20 % / 20 %) a boj proti terorizmu (18 % / 23 %).

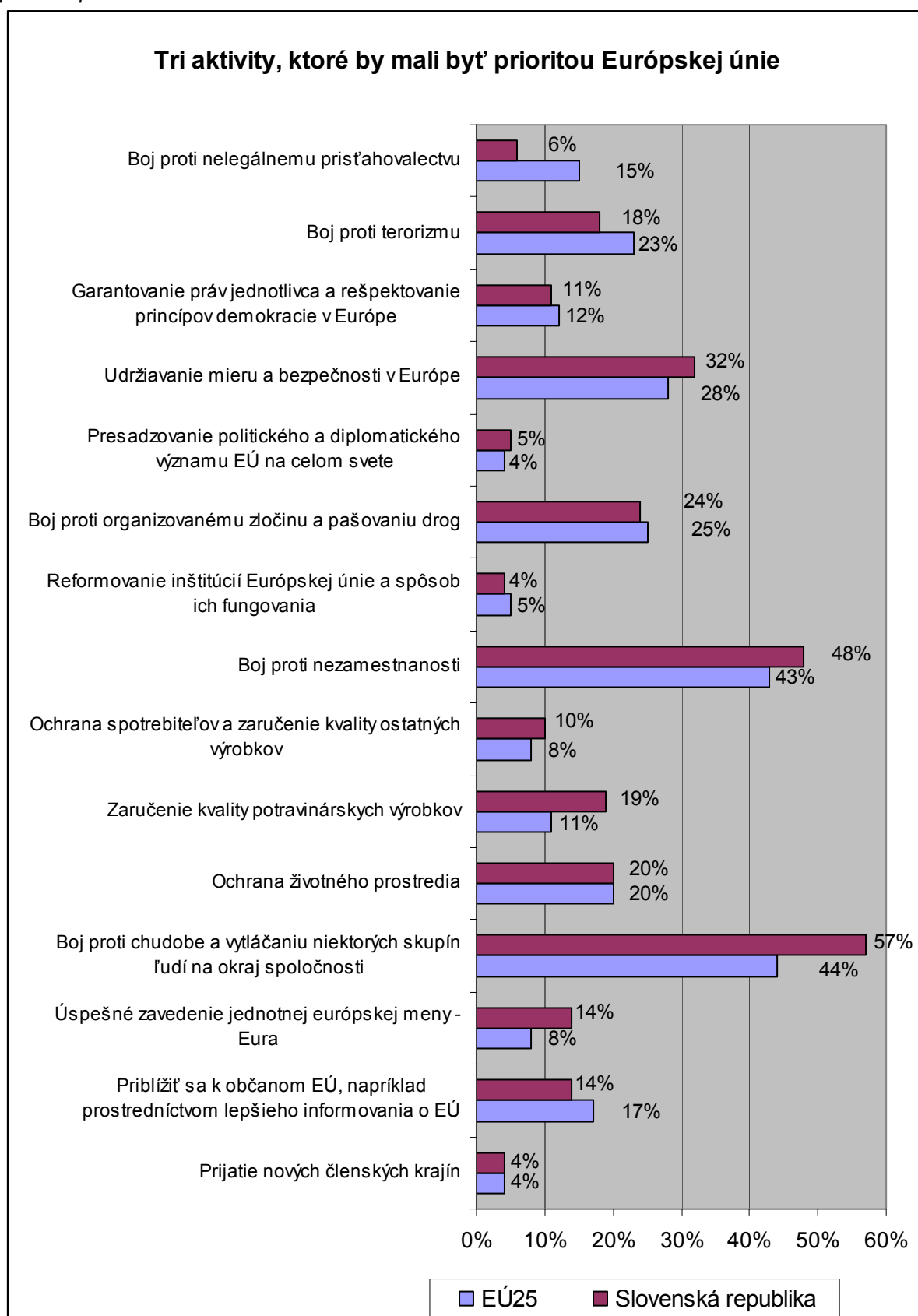
Z týchto výsledkov môžeme vyvodiť niekoľko záverov. V prvom rade, pokiaľ ide o oblasti a dokonca i poradie dôležitosti priorít, ktorými by sa mala zaoberať Európska únia, nie je medzi občanmi SR a EÚ25 výrazný rozdiel. Výrazný rozdiel je však v tom, že Slováci prikladajú väčšiu dôležitosť, než je celoeurópsky priemer, ekonomickej a predovšetkým sociálnej oblasti (nezamestnanosť, chudoba), občania EÚ25 zase viac ako občania Slovenska prikladajú dôležitosť boju proti terorizmu alebo nelegálnemu prisťahovalectvu.

Najväčší rozdiel v pohľade občanov Slovenskej republiky a občanov EÚ25 na priority Európskej únie je v oblasti boja proti chudobe a vytlačaniu niektorých skupín ľudí na okraj spoločnosti, ktorú za prioritu považuje 57 % Slovákov, čo je o 13 percentuálnych bodov viac ako je celoeurópsky priemer. Výrazný rozdiel je tiež v pohľade na boj proti nelegálnemu prisťahovalectvu, ktorý za prioritu považuje iba 6 % Slovákov, čo je o 9 percentuálnych bodov menej ako v EÚ25. Veľký rozdiel je aj v názore na to, či by jednou z troch priorít Európskej únie malo byť zaručenie kvality potravinárskych výrobkov. Od EÚ takúto činnosť očakáva 19 % slovenských občanov, čo je o 8 percentuálnych bodov viac ako je celoeurópsky priemer. Keďže práve v období, keď sa realizoval tento prieskum, boli na Slovensku publikované výsledky kontrol obchodnej inšpekcie, podľa ktorých v niektorých obchodných reťazcoch vedome predávali mäso po lehote spotreby, je možné, že tento škandál ovplyvnil rozhodovanie slovenských respondentov a príklon značnej časti z nich práve k tejto oblasti.

To, že 48 % slovenských respondentov si myslí, že jednou z oblastí, ktorým by sa mala venovať Európska únia, je boj proti nezamestnanosti nie je prekvapujúce, pretože je to v súlade so zisteniami v inej časti prieskumu, podľa ktorého 49 % Slovákov považuje za jeden z najväčších problémov, ktorým Slovensko čelí, práve nezamestnanosť.

Zaujímavé však je, že zhodne v SR aj EÚ25 iba 4 % respondentov medzi tri najdôležitejšie činnosti Európskej únie zaradili prijatie nových členských krajín do únie. V rámci celoeurópskeho priemeru sa pod nízke percento pričínili najmä staré členské krajiny v ktorých je podpora pre ďalšie rozširovanie únie relatívne nízka. Prekvapujúce ale je, že rozšírenie únie medzi priority zaradilo rovnako nízke percento slovenských respondentov, pretože Slovensko patrí práve ku krajinám, v ktorých je podpora rozšíreniu únie najvyššia.

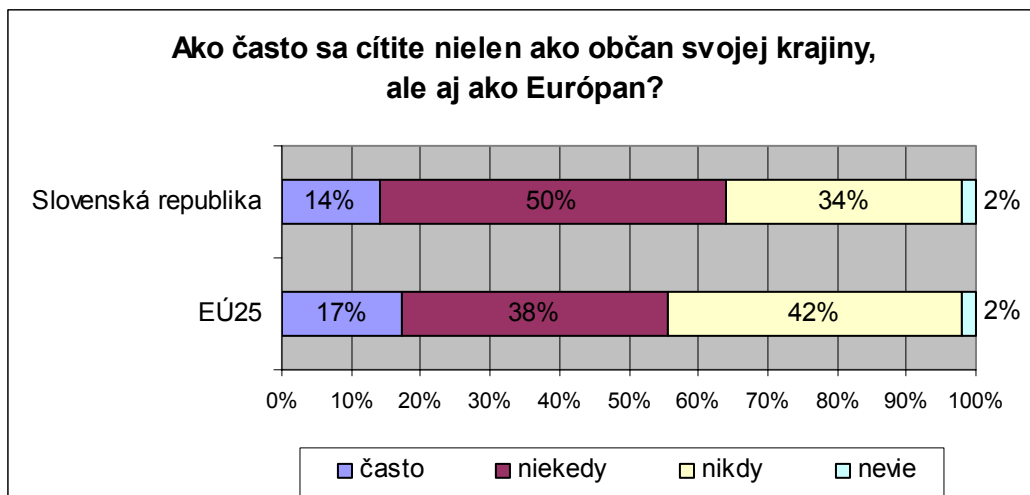
Otázka: Povedzte, ktoré tri činnosti z uvedeného zoznamu, by podľa Vás mali byť prioritou pre Európsku úniu.



## 2. JEDNOTLIVEC A EURÓPSKA ÚNIA

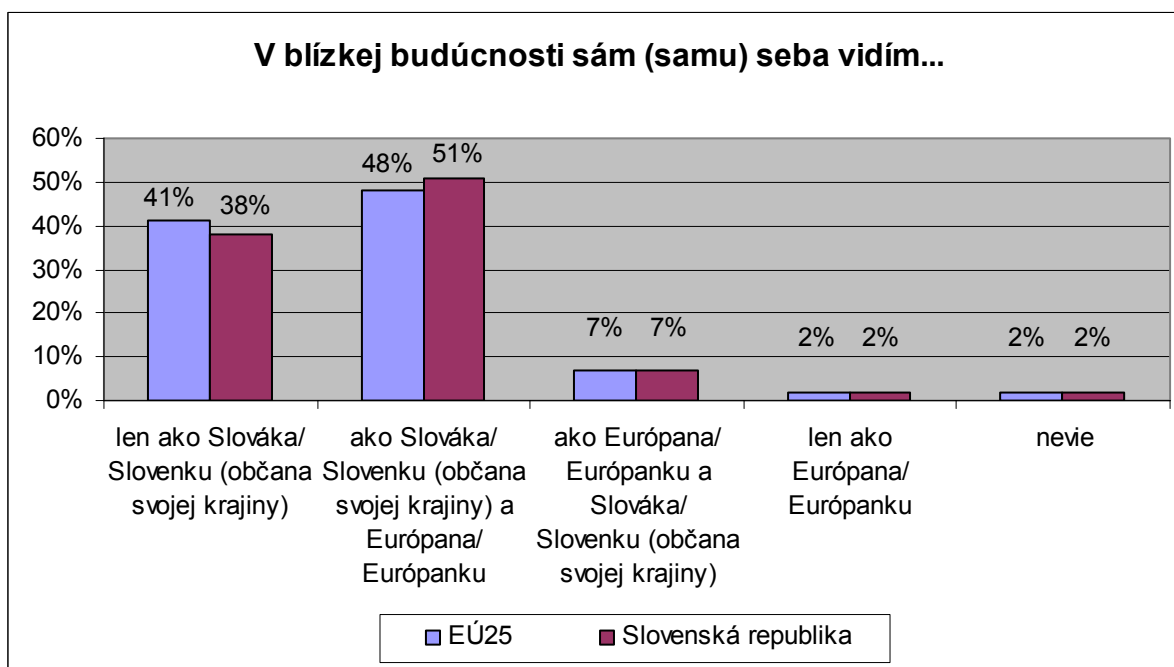
### 2.1 SLOVÁK A EURÓPAN

Občania Slovenskej republiky sa tradične v prieskumoch verejnej mienky v porovnaní s celoeurópskym priemerom nadpriemerne stotožňujú s európskou identitou, pritom sa však nevzdávajú svojej národnej identity. Až 64 % Slovákov sa aspoň niekedy cíti byť nielen slovenským občanom ale aj Európanom, čo je o 9 percentuálnych bodov viac ako v EÚ25.

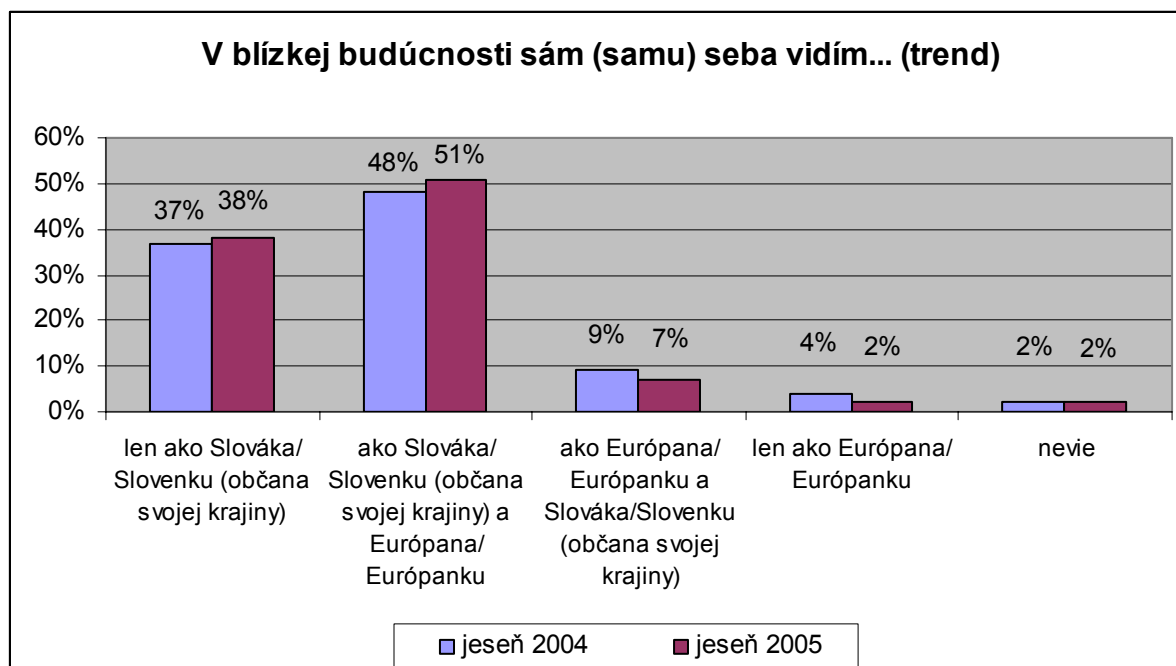


### 2.2 SLOVÁK VERZUS EURÓPAN

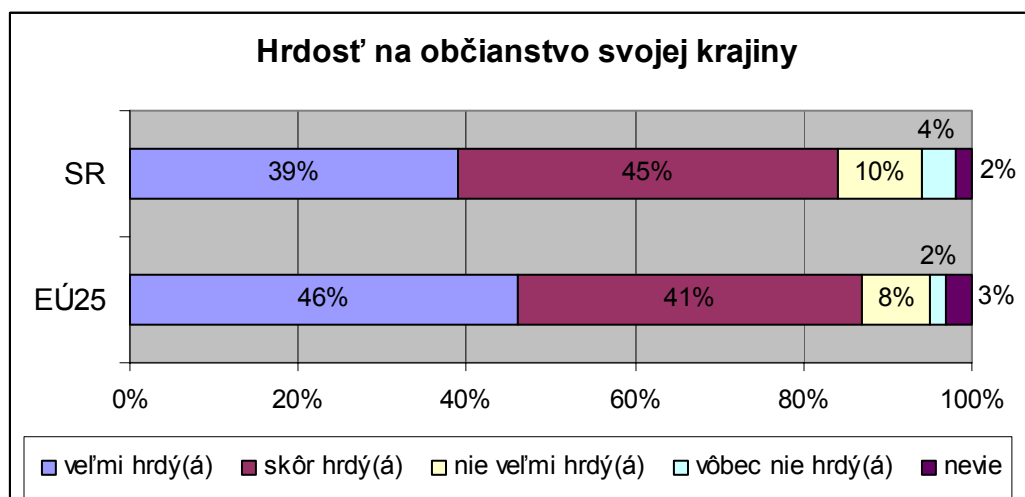
Aj v blízkej budúcnosti občania SR sami seba vidia predovšetkým ako Slovákov a zároveň Európanov (58 %), aj keď slovenskú identitu kladú na prvé miesto. Stále výrazná (38 %) je však skupina občanov, ktorí aj blízkej budúcnosti vidia sami seba iba ako Slovákov bez príslušnosti k európskej identite. Na druhej strane, percento občanov Slovenskej republiky, ktorí v blízkej budúcnosti vidia sami seba len ako Európanov je mizivé (2 %). V prípade odpovedí na túto otázku nebol medzi občanmi SR a EÚ25 takmer žiadny rozdiel.



Z hľadiska trendov môžeme konštatovať, že od prieskumu Eurobarometer č. 62, ktorý sa konal na jeseň roku 2004, nedošlo pri odpovediach na túto otázku k žiadnym zmenám, ktoré by presahovali štatistickú chybu.

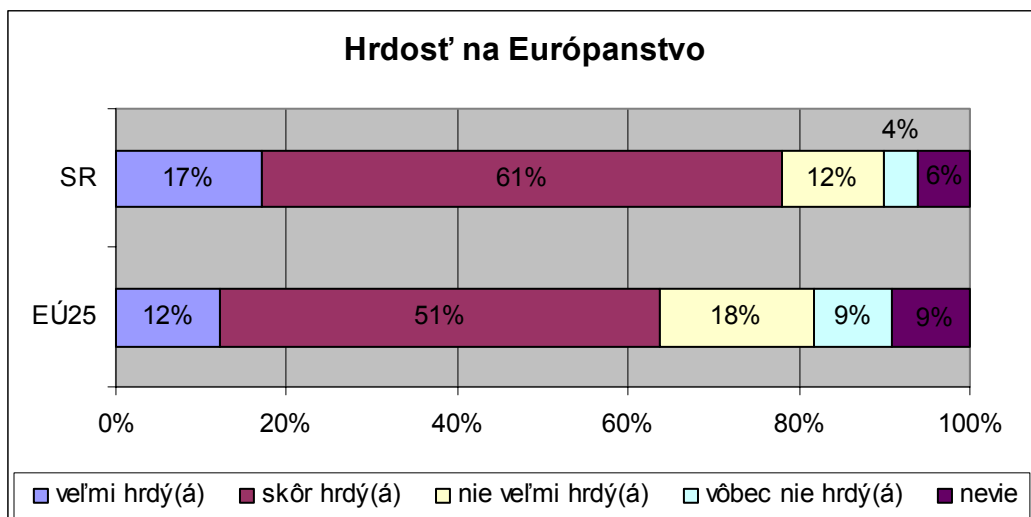


Na druhej strane, slovenskí občania sú v porovnaní s celoeurópskym priemerom menej hrdí na občianstvo svojej krajiny, aj keď hrdosť na to že sú Slováci stále prevažuje nad hrdosťou na Európanstvo.

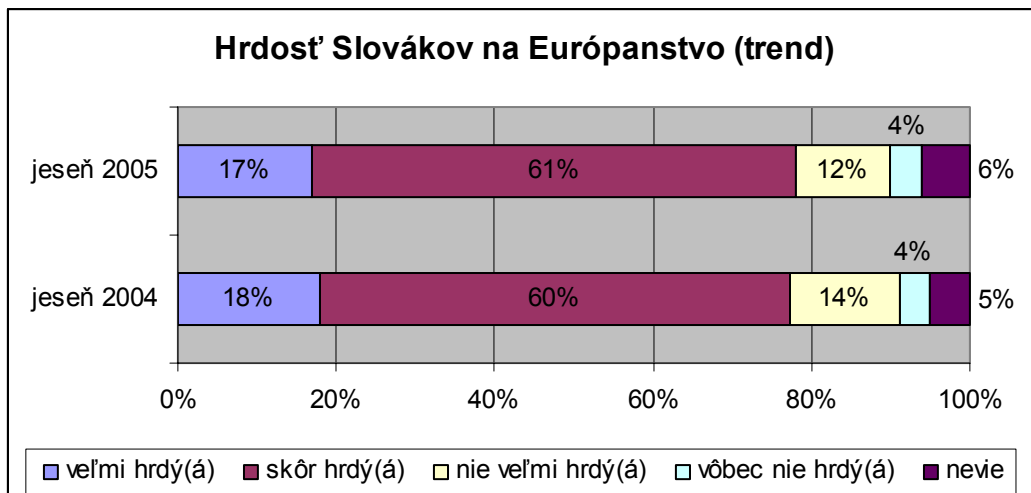
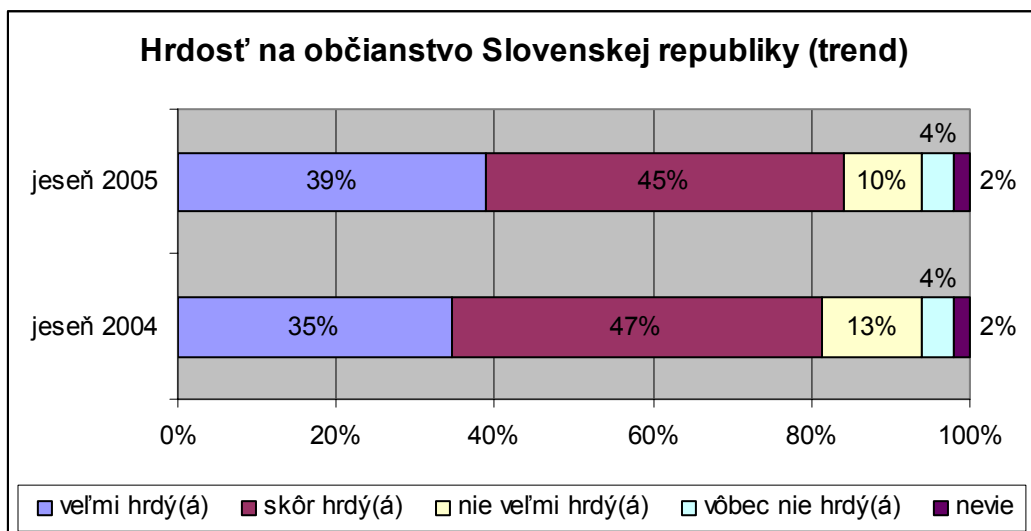


Na príslušnosť k svojej krajine je hrdých 84 % respondentov v SR a 87 % respondentov v EÚ25. Na Európanstvo je hrdých 78 % slovenských respondentov a 63 % respondentov v celoeurópskom priemere.



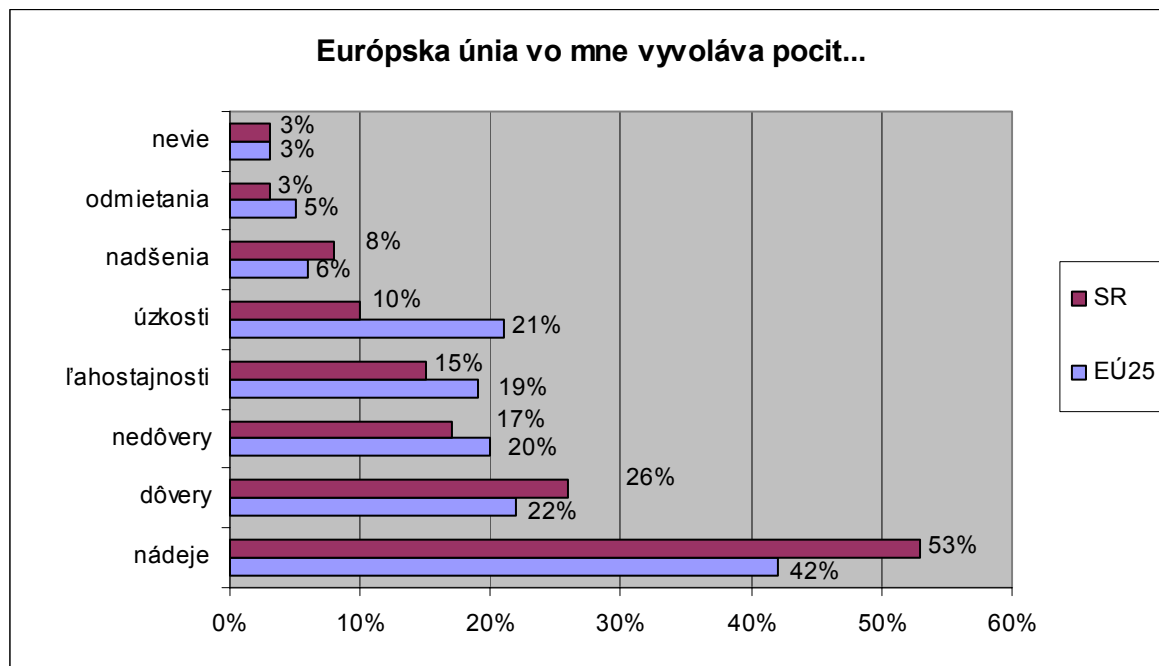


V porovnaní s prieskumom, ktorý sa konal na jeseň roku 2004, nedošlo ani k posilneniu ani k poklesu hrdosti Slovákov na občianstvo SR, keďže zaznamenané zmeny sú na hranici štatistickej chyby. Môžeme iba pozorovať mierny nárast počtu tých, ktorí vyhlásili, že sú veľmi hrdí na občianstvo SR pri súčasnom poklese počtu tých, ktorí vyhlásili že sú „len“ hrdí. Podobne nedošlo v tomto období ani k rastu ani k poklesu hrdosti Slovákov na Európanstvo.

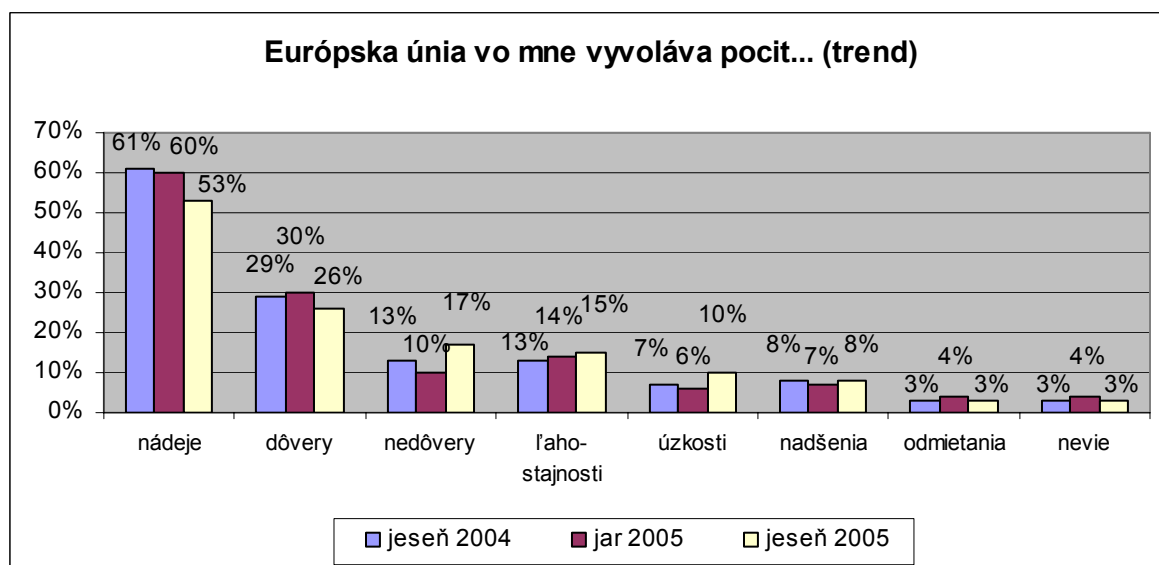


## 2.3 POCITY Z EURÓPSKEJ ÚNIE

U občanov Slovenskej republiky Európska únia vyvoláva predovšetkým pocit nádeje. Tento názor vyjadrilo 53 % slovenských respondentov, čo je o 11 percentuálnych bodov viac ako v EÚ25. Na druhom mieste je pocit dôvery (26 %) a až po ňom pocit nedôvery (17 %), ľahostajnosti (19 %) a úzkosti (10 %). Pozitívne pocity teda výrazne prevládajú nad negatívnymi pocitmi. Pozitívne pocity z Európskej únie prevládajú aj medzi občanmi EÚ25, ale zďaleka nie tak výrazne ako medzi slovenskými občanmi.

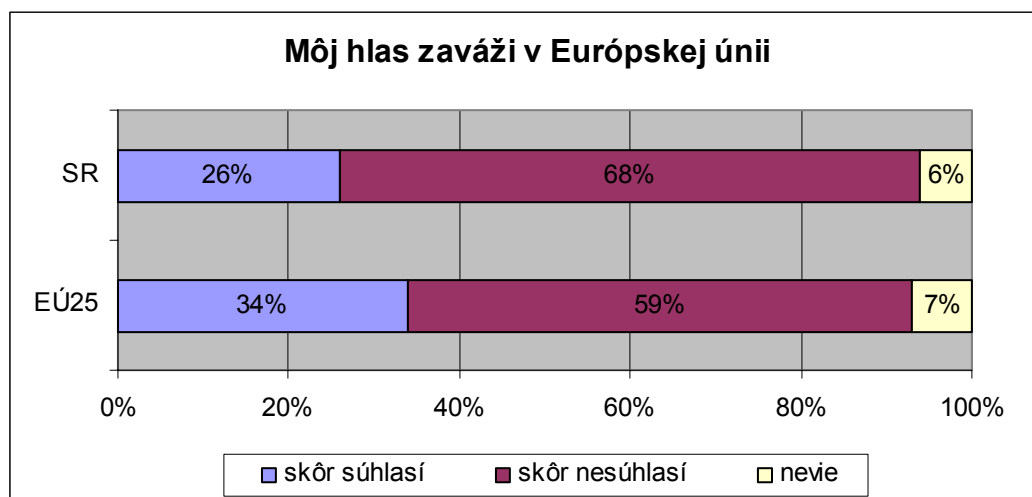


Z hľadiska trendov je však zaujímavé, že v porovnaní s predchádzajúcimi dvomi prieskumami došlo k výraznému poklesu počtu Slovákov, v ktorých Európska únia vyvoláva pocit nádeje. Taktiež došlo k miernemu poklesu počtu slovenských občanov, v ktorých EÚ vyvoláva pocit dôvery a naopak, stúpol počet tých v ktorých únia vyvoláva pocit nedôvery. Pohľad občanov Slovenskej republiky na EÚ sa tak začína zrejme pomaly približovať k celoeurópskemu priemeru.

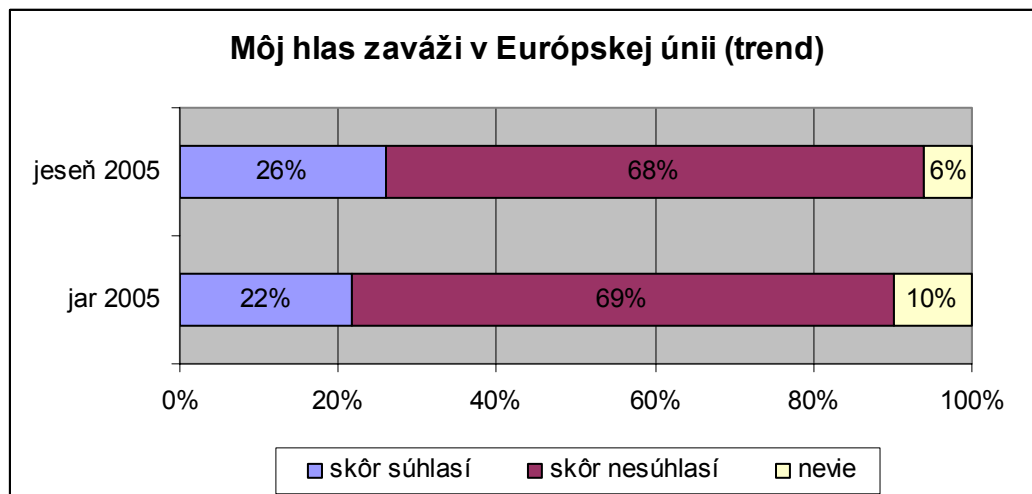


## 2.4 HLAS V EURÓPSKEJ ÚNII

Slováci si v menšej miere, ako je celoeurópsky priemer myslia, že ich hlas zaváži v Európskej únii. Iba 26 % slovenských respondentov sa priklonilo k tomuto názoru, čo je o 8 percentuálnych bodov menej ako v EÚ25. Naopak, až 68 % občanov SR sa s týmto názorom nestotožňuje, čo je o 9 percentuálnych bodov viac ako v celoeurópskom priemere.

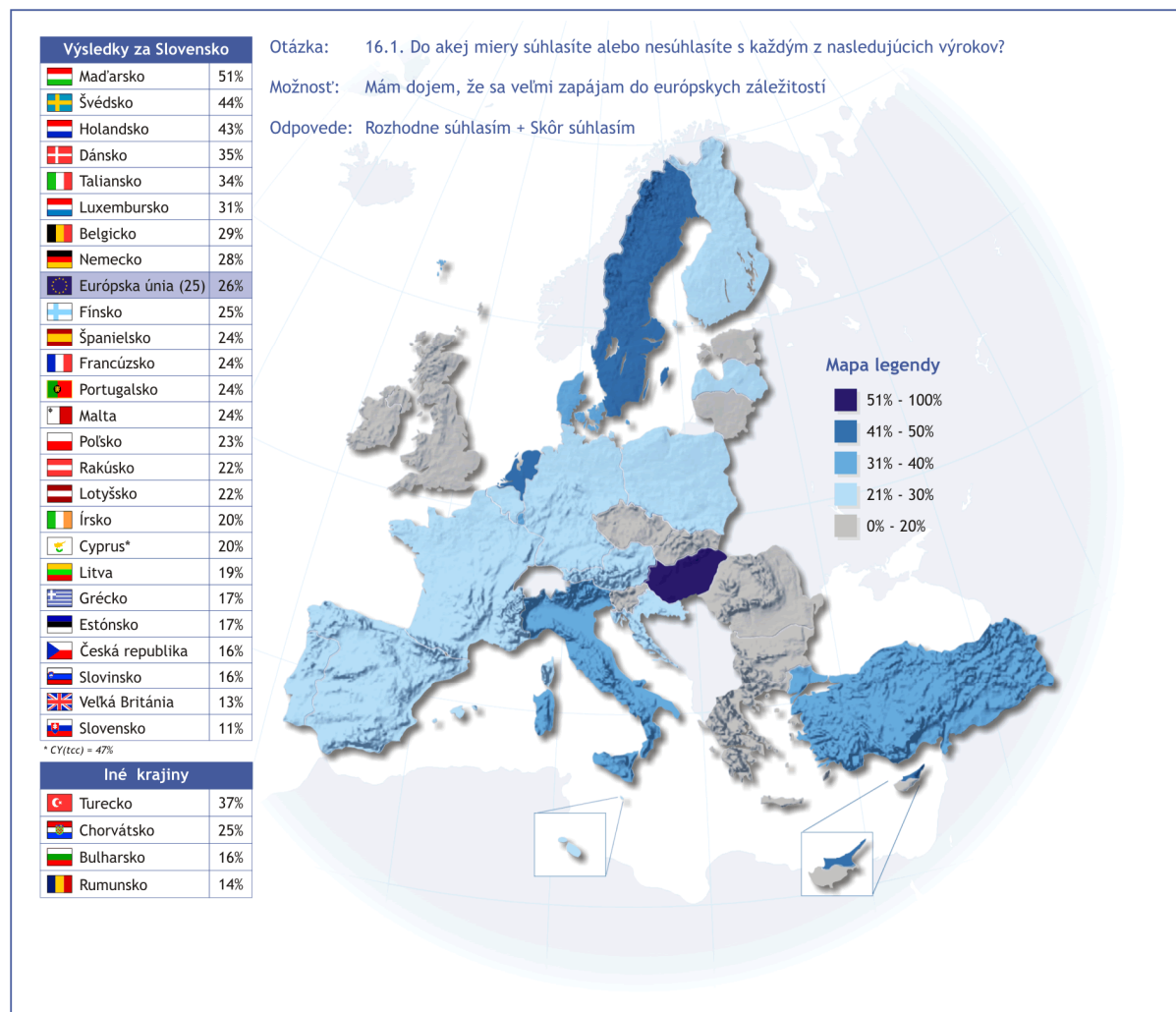


V porovnaní s predchádzajúcim prieskumom môžeme pozorovať iba veľmi mierny nárast počtu tých, ktorí si myslia, že ich hlas zaváži v Európskej únii pri súčasnom poklese počtu tých, ktorí sa nevedeli k otázke vyjadriť, pričom počet tých, ktorí si nemyslia, že ich hlas v EÚ zaváži sa v podstate nezmenil.



## 2.5 POCITY Z DOPADOV POLITÍK EÚ

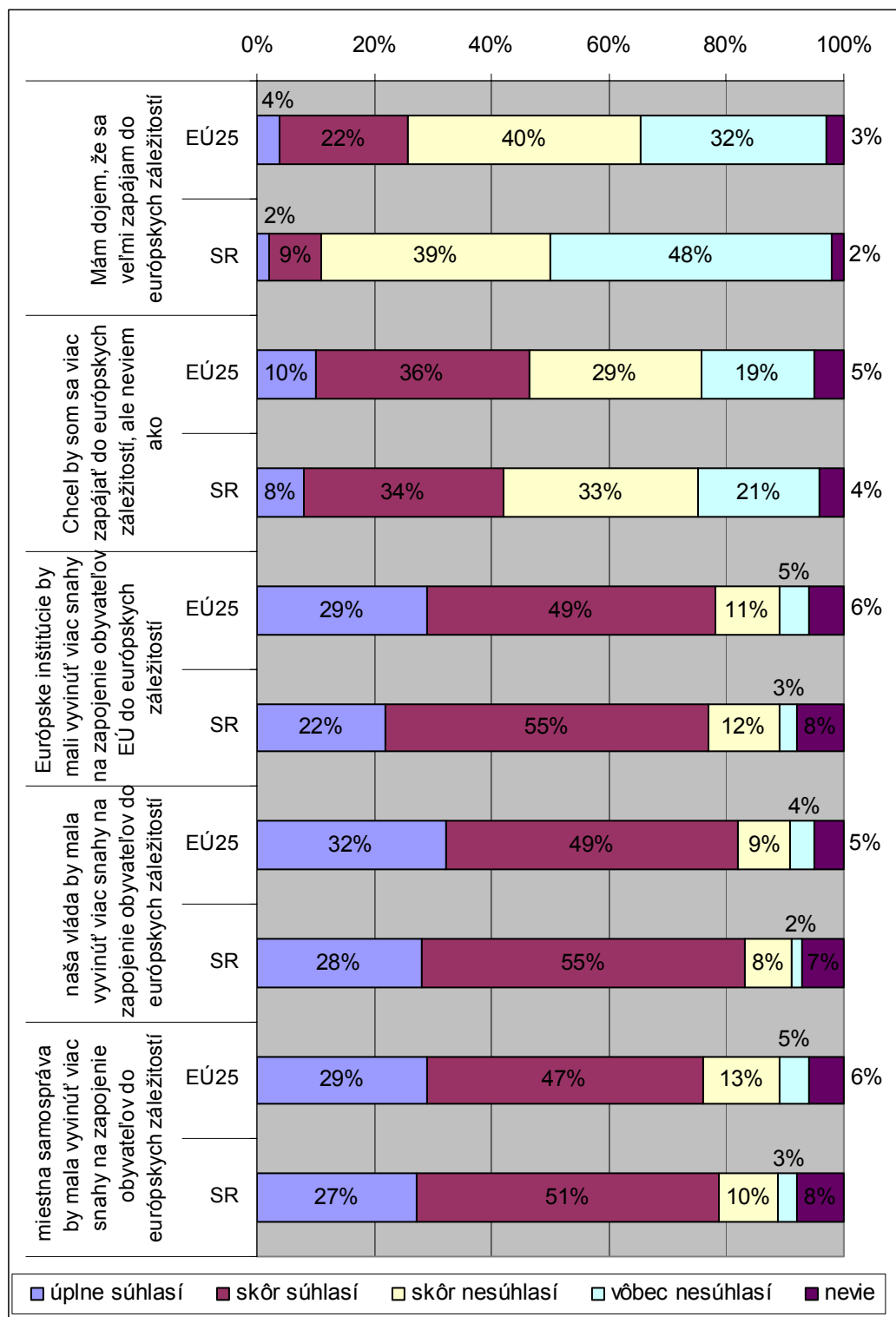
Iba veľmi malé percento obyvateľstva v Slovenskej republike a v EÚ25 má dojem, že sa veľmi zapája do európskych záležitostí. Na Slovensku takýto názor prejavilo 11 % a v celoeurópskom priemere 26 % respondentov. 87 % Slovákov a 72 % občanov EÚ25 tento názor nezdieľa. Slováci sa tak ocitli na samom konci rebríčka angažovanosti občanov členských krajín v európskych záležitostiach. Pritom až 42 % občanov v SR (46 % v EÚ25) by sa chcelo viac zapájať do európskych záležitostí, ale nevedia ako.



Zdá sa však, že občania sa viac spoliehajú na aktivitu inštitúcií ako na vlastnú aktivitu pri zapájaní sa do európskeho diania. Až 77 % občanov SR (78 % v EÚ25) očakáva, že Európske inštitúcie by mali vyvinúť viac snahy na zapojenie obyvateľov EÚ do európskych záležitostí. A až 83 % Slovákov (81 % občanov EÚ25) si myslí, že takúto iniciatívu by mali vyvinúť národné vlády. Občania takúto iniciatívu očakávajú dokonca aj od miestnej samosprávy. Takýto názor vyjadrilo 78 % respondentov na Slovensku a 76 % respondentov v celoeurópskom priemere.

Z tohto pohľadu vyznieva ešte paradoxnejšie, že Slováci rok a pol pred uskutočnením tohto prieskumu „odignorovali“ jedinečnú príležitosť zapojiť sa do európskych záležitostí účasťou na historických prvých voľbách do Európskeho parlamentu. Na voľbách sa vtedy zúčastnilo iba necelých 17 % oprávnených voličov. Aj keď EP nie je inštitúciou s najväčšími právomocami v rámci Európskej únie, je ťažké nájsť vhodnejšiu príležitosť na zapojenie sa do európskeho diania.

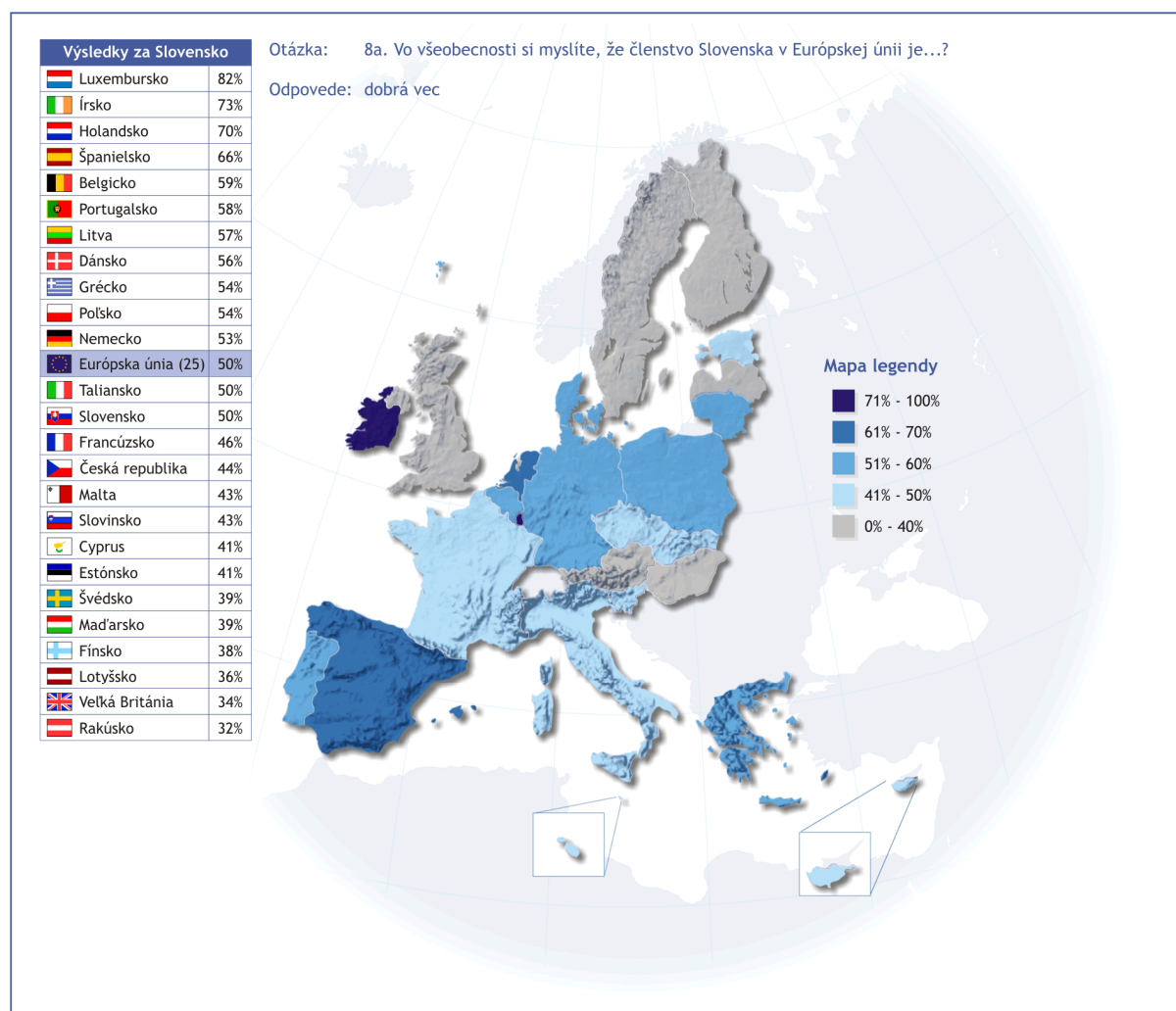
V prieskume nebola položená otázka, z ktorej by priamo vyplývalo aké percento občanov nielenže nie je aktívnych, ale ani nemá záujem zapojiť sa do európskeho diania. Z odpovedí respondentov na prvé dve otázky v tejto podkapitole však môžeme nepriamo vyvodiť, že približne 40-45 % slovenských občanov sa ani nezapája ani neprejavuje záujem zapojiť sa aktívne do európskych záležitostí. V rámci EÚ25 je pomer pasívnych občanov bez záujmu o európske záležitosti iba na úrovni 20-25 %.



### 3. BYŤ ČLENOM EURÓPSKEJ ÚNIE DNES

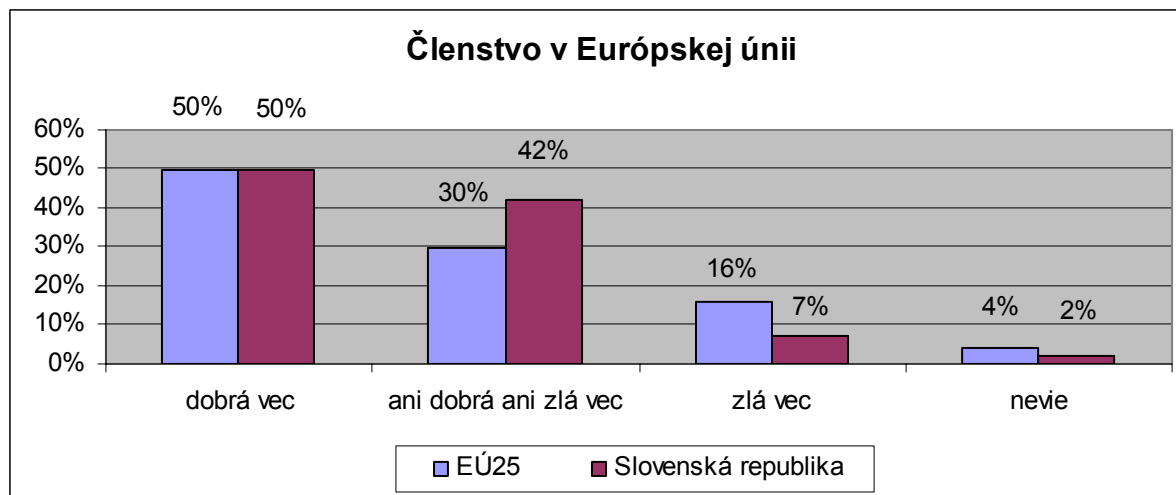
#### 3.1 PODPORA PRE ČLENSTVO V EÚ

Podľa prieskumu uskutočneného na jeseň 2005 považuje členstvo Slovenska v Európskej únii za dobrú vec 50 % občanov Slovenskej republiky, čo je na úrovni celoeurópskeho priemeru a zároveň je to tretie najvyššie hodnotenie spomedzi desiatich nových členských krajín. Najviac ľudí považuje členstvo v EÚ za dobrú vec spomedzi nových členských krajín v Litve (57 %), na druhom mieste je Poľsko (54 %). Celkovo považuje členstvo v EÚ za dobrú vec najviac ľudí v Luxembursku (82 %), Írsku (73 %) a Holandsku (70 %). Naopak, najmenej si to myslia ľudia v Rakúsku (32 %), vo Veľkej Británii (34 %) a možno prekvapujúco aj v Lotyšsku (36 %).

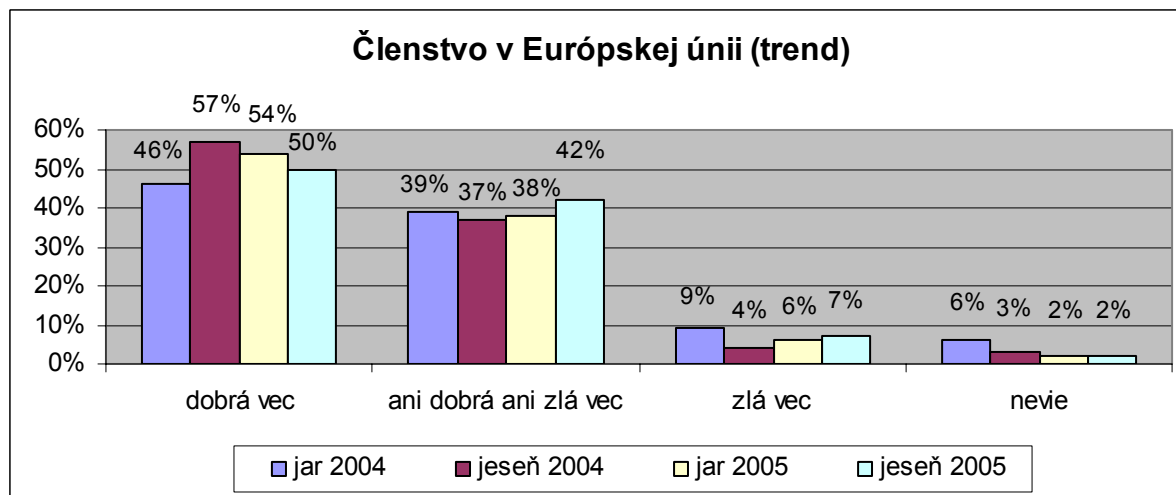


V porovnaní s celoeurópskym priemerom je na Slovensku oveľa nižší počet ľudí, ktorí si myslia, že členstvo SR v EÚ je zlá vec – iba 7 % v porovnaní s 16 % v EÚ25. Naopak viac ľudí si na Slovensku myslí, že členstvo v EÚ nie je ani dobrá, ani zlá vec – až 42 % v porovnaní s 30 % v EÚ25.

*Otázka: Vo všeobecnosti si myslíte, že členstvo Slovenska v Európskej únii je dobrá vec, zlá vec, ani dobrá ani zlá vec, nevie/bez odpovede.*

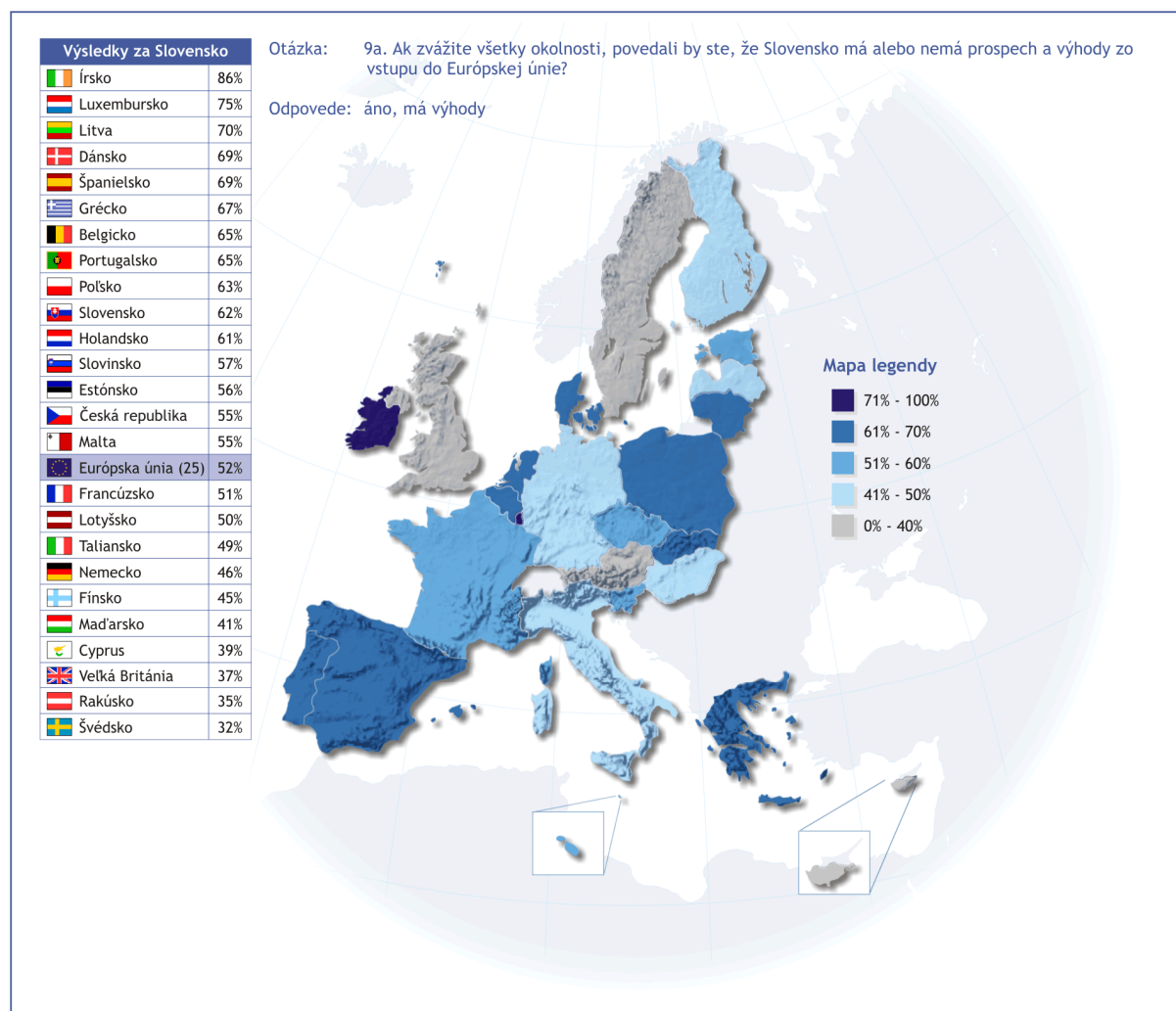


Z hľadiska trendov môžeme po výraznom náraste pozitívneho hodnotenia členstva Slovenskej republiky v Európskej únii, ktorý nastal v období od jari do jesene 2004 (obdobie tesne pred a krátko po vstupe Slovenska do únie), pozorovať postupný pokles (o 7 percentuálnych bodov za posledný rok). Zároveň mierne stúpa počet tých, ktorí si myslia, že členstvo v SR v EÚ nie je ani dobrá ani zlá vec (o 5 percentuálnych bodov). Nárast počtu tých, ktorí si myslia, že členstvo SR v EÚ je zlá vec je mierny a nachádza sa na hranici štatistickej chyby.



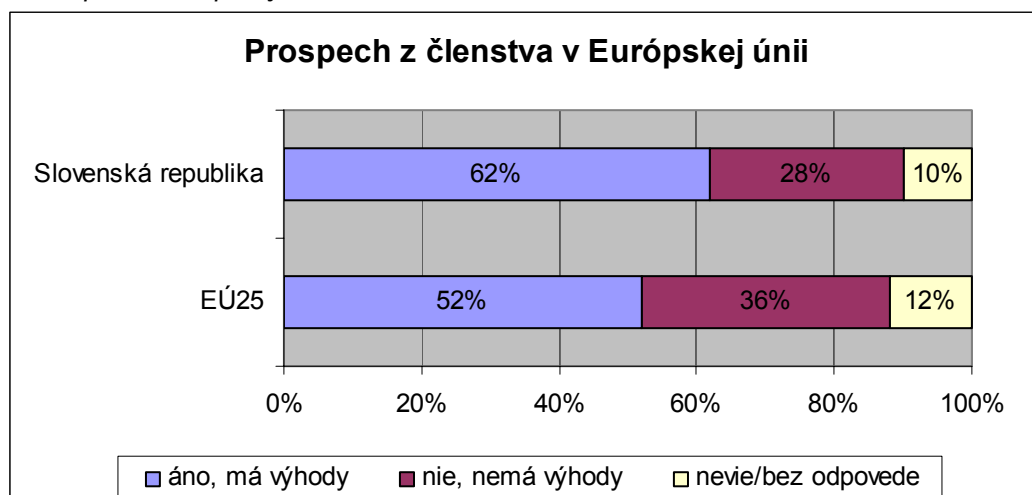
### 3.2 VÝHODY Z ČLENSTVA V EÚ

Podpora členstvu v Európskej únii do značnej miery súvisí s očakávanými výhodami plynúcimi z členstva. Aj keď Slovensko je členom EÚ iba od 1. mája 2004, až 62 % občanov si myslí, že krajina profitovala z členstva v únii (v EÚ25 si to myslí 52 % občanov) a iba 28 % si myslí, že Slovensko neprofitovalo z členstva (36 % v EÚ25). Slovensko sa tak radí na tretie miesto – za Litvou (70 %) a Poľskom (63 %) – medzi novými členskými krajinami v pozitívnom hodnotení prospechu z členstva v Európskej únii.

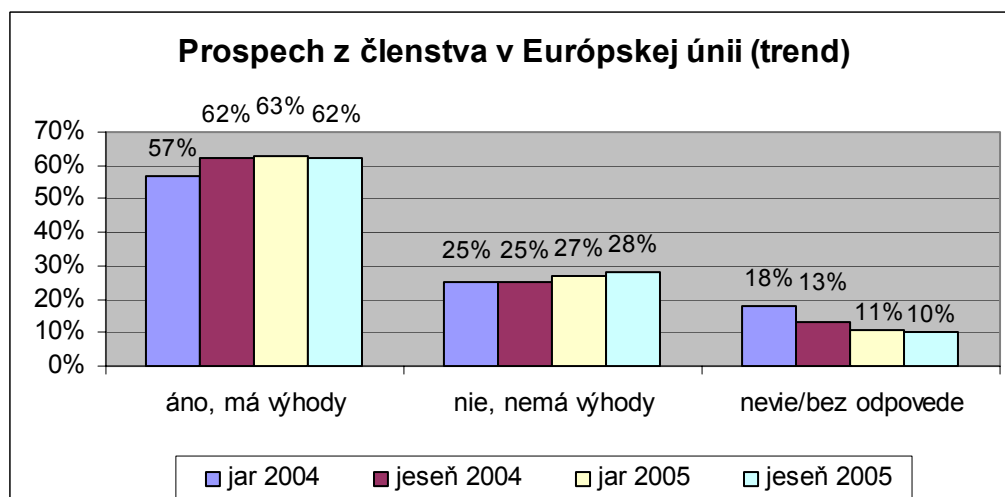




Otázka: Ak zväžite všetky okolnosti, povedali by ste, že Slovensko má alebo nemá prospech a výhody zo vstupu do Európskej únie?



V porovnaní s dvomi predchádzajúcimi prieskumami nedošlo k žiadnym významným posunom v názoroch občanov. Posledná výrazná zmena v názoroch občanov na túto otázku sa udiala v období medzi posledným prieskumom, ktorý sa realizoval pred vstupom SR do EÚ a otázkou sa týkala očakávaní prínosov resp. výhod a prvým prieskumom konaným po vstupe do EÚ. V tomto období je viditeľný nárast o 6 percentuálnych bodov v kategórii tých, ktorí očakávali profit z členstva, resp. po vstupe do EÚ konštatovali, že krajina zo vstupu profitovala. V kategórii tých, ktorí si mysleli, že členstvo v únii neprinesie Slovensku žiadne výhody nenastal žiadny významný posun, čo znamená, že nárast optimisticky naladených Slovákov bol spôsobený zmenou názoru dovtedy nerozhodnutých občanov, resp. občanov, ktorí nevedeli, či členstvo SR v EÚ prinesie výhody alebo nevýhody.

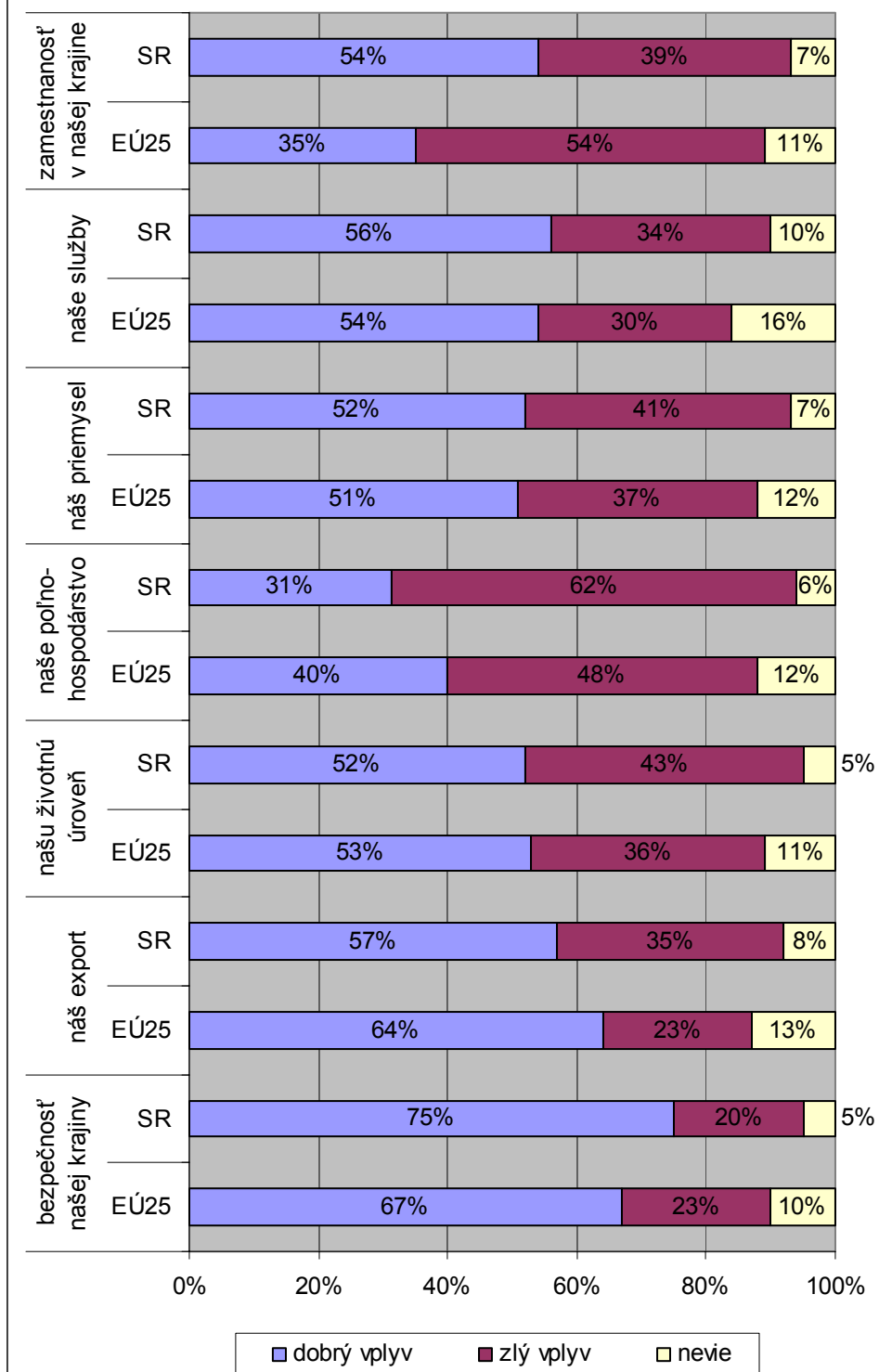


### 3.3 POZITÍVNE A NEGATÍVNE DOPADY EURÓPSKEJ INTEGRÁCIE NA EKONOMICKÝ SEKTOR

Zatiaľ čo v pohľade na vplyv členstva krajiny v Európskej únii na domáci priemysel a sektor služieb sa názory Slovákov neodlišujú od celoeurópskeho priemeru, v iných oblastiach sú odlišnosti výrazné. Najvýraznejšie sú v prípade vplyvu členstva na zamestnanosť. Zatiaľ čo až 54 % Slovákov si myslí, že členstvo SR v EÚ má dobrý vplyv na zamestnanosť v našej krajine, v rámci EÚ25 si rovnaké percento občanov myslí, že členstvo ich krajiny v EÚ má zlý vplyv na domácu zamestnanosť. Na druhej strane až 62 % Slovákov si myslí, že členstvo v EÚ má zlý vplyv na domáce poľnohospodárstvo, zatiaľ čo v EÚ25 si iba 48 % občanov myslí, že členstvo v únii má na poľnohospodárstvo v ich krajine zlý vplyv.

Zatiaľ čo Slováci výrazne pozitívnejšie hodnotia vplyv členstva krajiny v EÚ na jej bezpečnosť (75 % v SR a 67 % v EÚ25), v celoeurópskom priemere občania hodnotia pozitívnejšie vplyv členstva na export (64 % v EÚ25 a 57 % v SR). Pri negatívnom hodnotení vplyvu členstva na export je tento rozdiel ešte vyšší (35 % v SR a 23 % v EÚ25), čo je dané tým, že v porovnaní so Slovenskom v celoeurópskom priemere bolo viac ľudí, ktorí nevedeli vyjadriť názor na túto otázku. Určitý rozdiel možno pozorovať aj v prípade otázky týkajúcej sa vplyvu členstva na životnú úroveň. Kým pri pozitívnom hodnotení vplyvu členstva v EÚ na túto oblasť nebol medzi Slovákami a celoeurópskym priemerom takmer nijaký rozdiel (52 %, resp. 53 %), tak k negatívnemu hodnoteniu sa priklonilo 36 % respondentov v EÚ25 a 43 % respondentov na Slovensku.

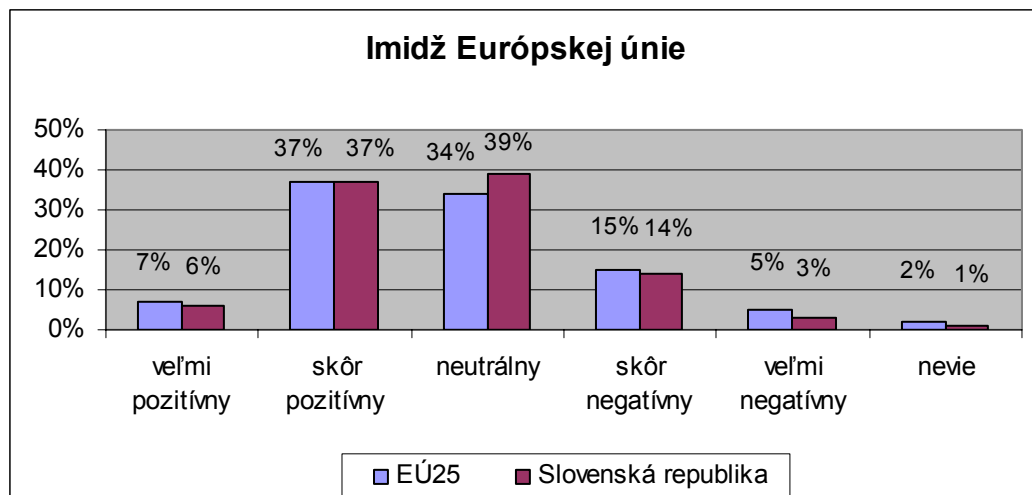
### vplyv členstva krajiny v Európskej únii na



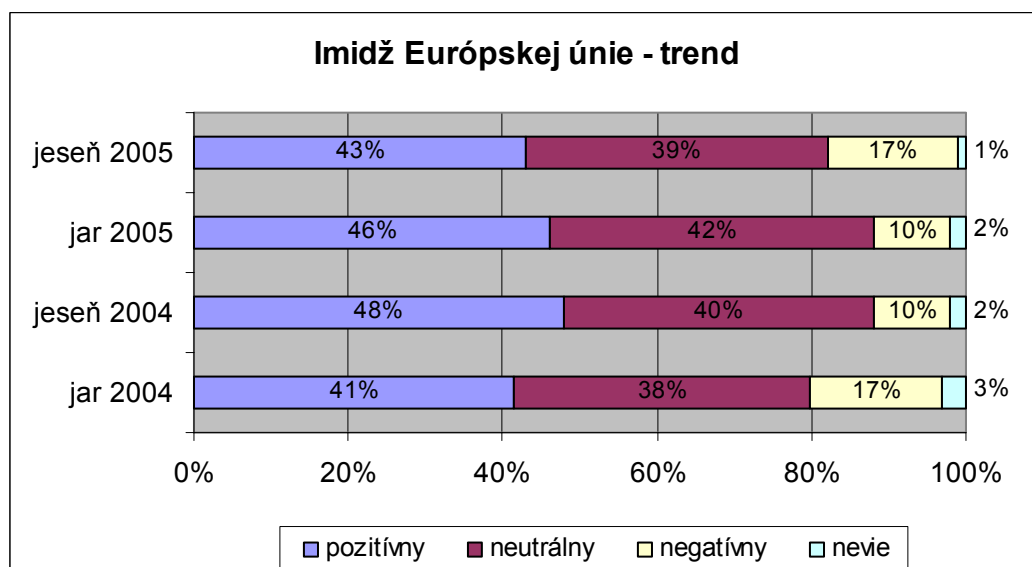
### 3.4 IMIDŽ EURÓPSKEJ ÚNIE

Vo všeobecnosti sa dá povedať, že pre drvivú väčšinu Slovákov predstavuje Európska únia pozitívny alebo neutrálny imidž a iba pre 17 % občanov SR má EÚ negatívny imidž. Pri porovnaní výsledkov prieskumu na Slovensku a v EÚ25 môžeme konštatovať, že podiel občanov SR a EÚ25 pre ktorých má únia pozitívny imidž je takmer identický (43 resp. 44 %). Slováci sa viac než občania EÚ25 prikláňajú k neutrálnemu hodnoteniu (39 resp. 34 %), v celoeurópskom priemere môžeme zase pozorovať vyšší príklon k negatívnemu hodnoteniu Európskej únie než je tomu u slovenských občanov (20 resp. 17 %).

*Otázka: Vo všeobecnosti, aký máte dojem a pocit z Európskej únie – veľmi pozitívny, skôr pozitívny, neutrálny, skôr negatívny alebo veľmi negatívny?*



Z hľadiska trendov sme na Slovensku v poslednom období nezaznamenali žiadny výrazný posun v hodnotení imidžu Európskej únie. Oproti dvom predchádzajúcim prieskumom mierne klesol počet respondentov, ktorí hodnotili imidž Európskej únie ako pozitívny a rovnako mierne klesol počet tých, ktorí vnímajú imidž únie ako neutrálny. Zároveň o niečo výraznejšie vzrástol počet tých, ktorí vnímajú imidž EÚ ako negatívny. Zaujímavé pritom je, že hodnoty vo všetkých vyššie uvedených kategóriách sa dostali zhruba na tú istú úroveň ako zaznamenal Eurobarometer č. 61, ktorý sa uskutočnil na jar roku 2004.



#### 4. DÔVERA K INŠTITÚCIÁM EURÓPSKEJ ÚNIE

Dôvera slovenských občanov k Európskej únii a jej inštitúciám zostala v porovnaní s predchádzajúcim prieskumom približne na rovnakej úrovni. Po predchádzajúcich obdobiach, v ktorých sme zaznamenali najprv vzrast dôvery (zhruba v období vstupu Slovenska do EÚ) a následne pokles dôvery k EÚ a jej inštitúciám, tak môžeme pozorovať stabilizáciu názorov občanov SR.

Jedinou výnimkou je Európsky súdny dvor, u ktorého už druhýkrát po sebe zaznamenávame pokles dôvery a vzrast nedôvery. Dôvera k Európskemu súdnemu dvoru klesla od posledného prieskumu o 5 percentuálnych bodov a od prieskumu uskutočneného pred rokom dokonca o 9 percentuálnych bodov. Zároveň nedôvera k Európskemu súdnemu dvoru vzrástla od posledného prieskumu o 4 percentuálne body a od prieskumu konaného pred rokom dokonca o 7 percentuálnych bodov. Dôvera k Európskemu súdnemu dvoru je tak v súčasnosti dokonca nižšia ako bola na jar 2004, teda pred tým ako nastal boom v raste dôvery slovenských občanov k inštitúciám Európskej únie. Pre takýto pokles dôvery neexistuje žiadny zrejmy dôvod, pretože Európsky súdny dvor neprijal v uvedenom období žiadne rozhodnutie, ktoré by bolo namierené proti Slovensku, alebo ktoré by vyvolalo výraznú verejnú polemiku.

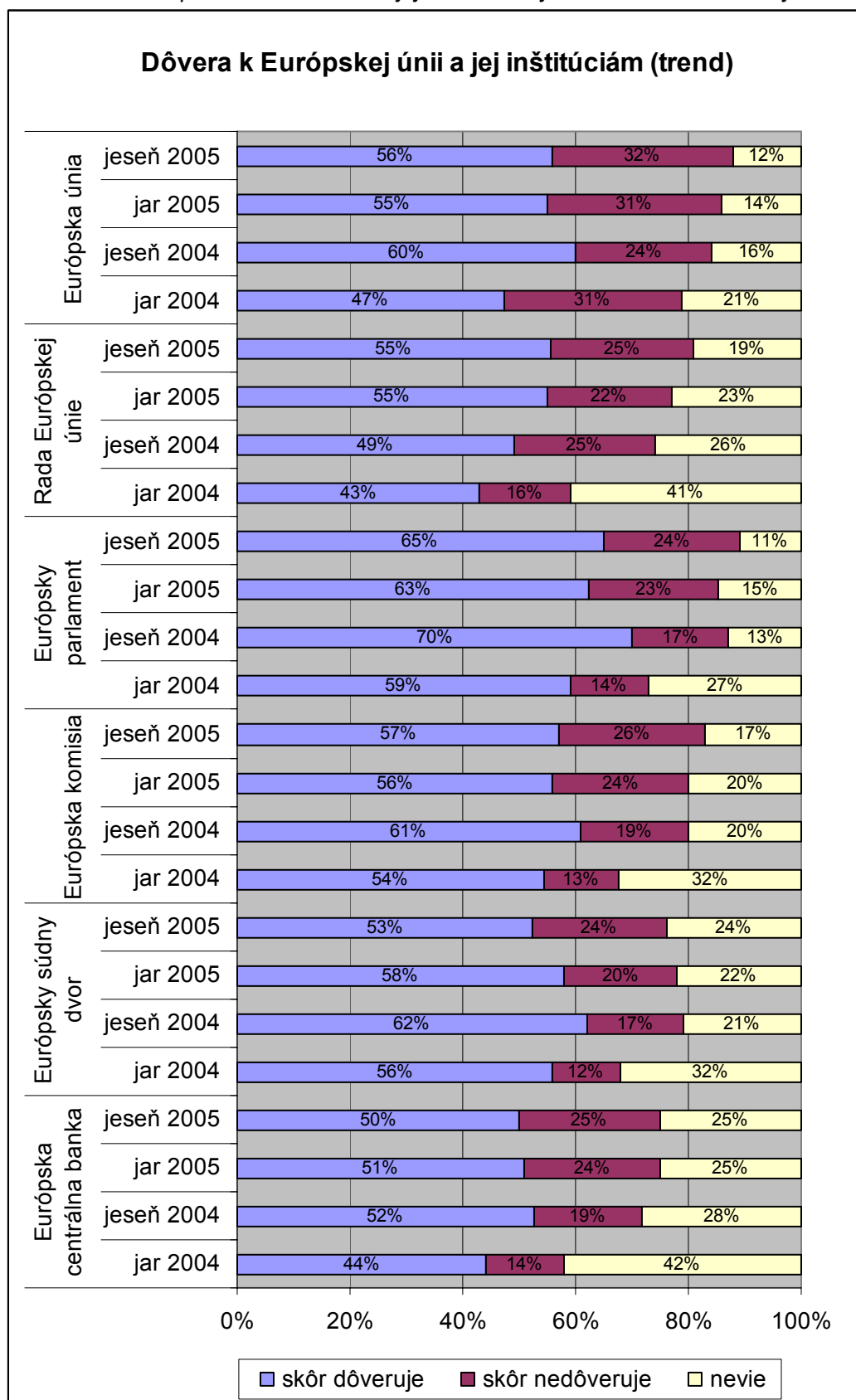
Vo všeobecnosti je však možné vysloviť domnienku, že po období eufórie zo vstupu Slovenska do Európskej únie, ktorá sa prejavila aj na vzraste dôvery k inštitúciám EÚ a následného „vytriezvenia“, prichádza obdobie realizmu, v ktorom už zrejme nebude dochádzať k takým prudkým výkyvom v dôvere a nedôvere občanov k inštitúciám Európskej únie bez toho aby na to boli zrejme dôvody.

Slováci sa stále vyznačujú vyššou mierou dôvery k inštitúciám EÚ v porovnaní s európskou „dvaďaťpäťkou“. Európskej únii dôveruje 56 % občanov Slovenska, čo je o 11 percentuálnych bodov viac ako v rámci EÚ25. Rade Európskej únie na Slovensku dôveruje 55 % občanov, čo je o 15 percentuálnych bodov viac ako v celoeurópskom priemere, Európskemu parlamentu dôveruje na Slovensku 65 % občanov (o 14 percentuálnych bodov viac ako v EÚ25) a Európskej komisii dôveruje 57 % občanov Slovenska, čo je o 11 percentuálnych bodov viac ako v EÚ25.

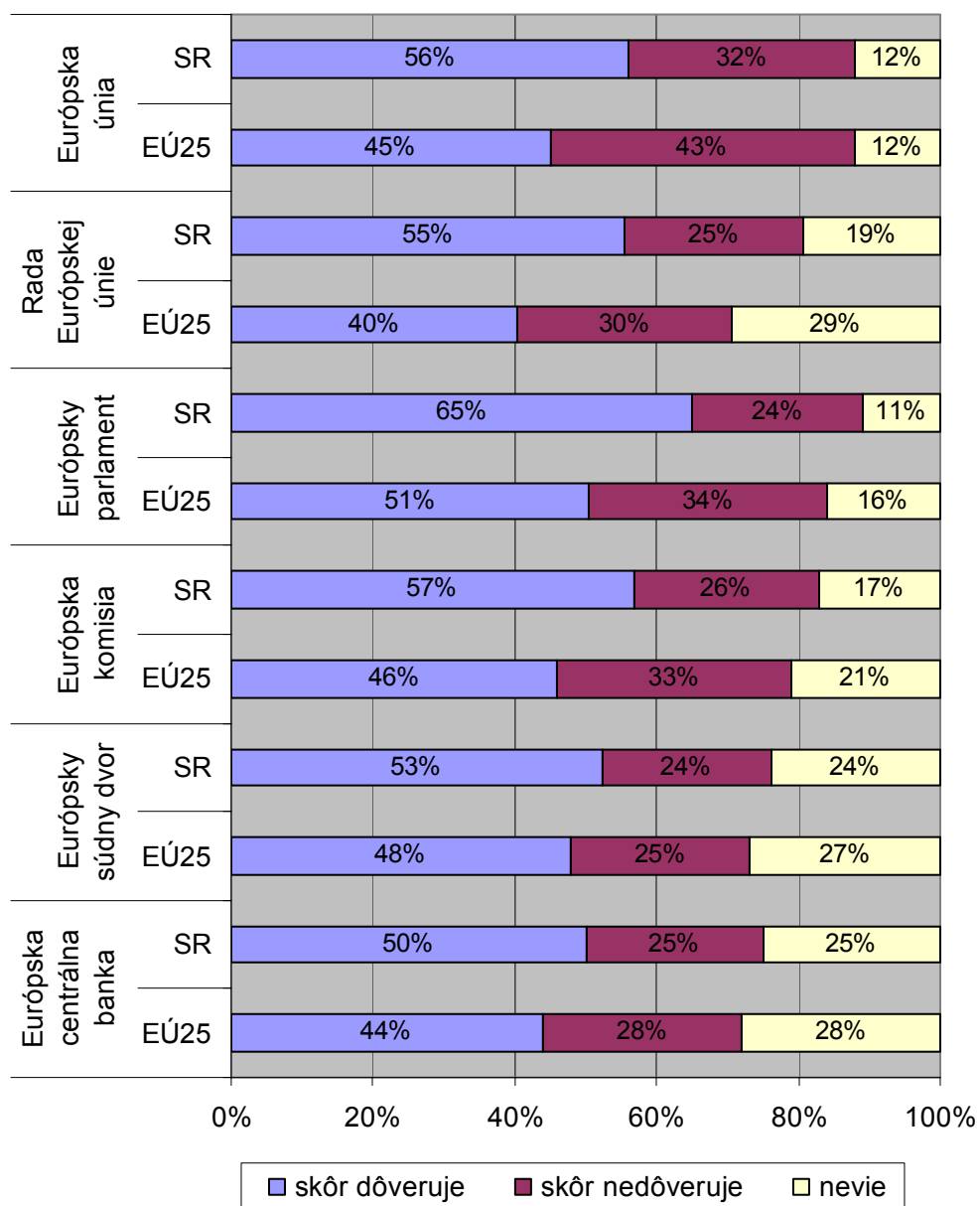
Najdôveryhodnejšou inštitúciou Európskej únie tak pre Slovákov naďalej zostáva Európsky parlament a to napriek tomu, že na voľbách do EP sa na Slovensku zúčastnilo iba necelých 17 % oprávnených voličov. Okrem toho môžeme skonštatovať, že iba v dvoch krajinách EÚ je dôvera k Európskemu parlamentu vyššia ako na Slovensku. V Portugalsku dôveruje EP 67 % a v Luxembursku 68 % obyvateľov.

Z prieskumu verejnej mienky Eurobarometer nie je možné jednoznačne určiť, na čom je založená vyššia dôvera slovenských občanov k európskym inštitúciám v porovnaní s nízkou dôverou k domácim inštitúciám. Vzhľadom na výsledky prieskumu v oblasti vedomostí o EÚ nemožno predpokladať, že by táto dôvera bola založená na objektívnom hodnotení ich pôsobenia, podloženom dostatočným množstvom informácií o fungovaní týchto inštitúcií. Tak isto, vzhľadom na to, že v čase konania prieskumu bolo Slovensko členom EÚ jeden a pol roka, nemožno predpokladať, že by táto dôvera bola založená na dostatočnom množstve pozitívnych skúseností občanov s prácou týchto inštitúcií. S najväčšou pravdepodobnosťou tak možno predpokladať, že ide iba o ničím nepodložené subjektívne pocity ovplyvnené napríklad aj negatívnymi skúsenosťami s domácimi inštitúciami a nedôverou v domáce inštitúcie a z toho vyplývajúce očakávania, že inštitúcie vytvorené krajinami s dlhoročnými tradíciami demokracie „musia fungovať lepšie“.

Otázka: Povedzte pre každú inštitúciu či jej skôr dôverujete alebo skôr nedôverujete?

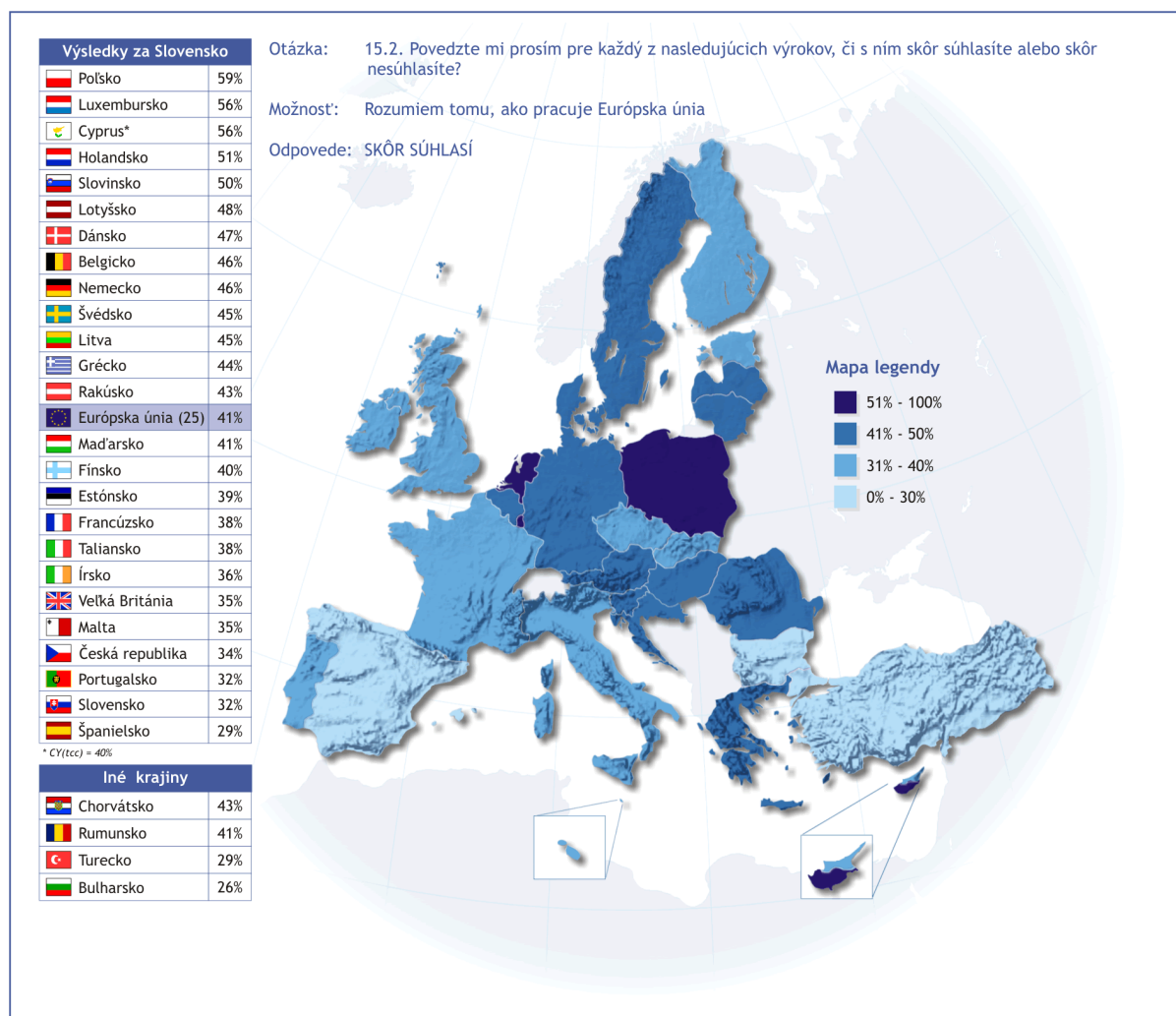


### Dôvera k Európskej únii a jej inštitúciám



## VEDOMOSTI O EURÓPSKEJ ÚNII

Napriek tomu, že občania Slovenskej republiky majú vysokú dôveru k európskym inštitúciám iba 32 % slovenských respondentov uviedlo, že rozumejú ako funguje Európska únia (v EÚ25 to bolo až 41 %) naopak až 60 % slovenských respondentov uviedlo, že nerozumejú ako pracuje Európska únia (v EÚ25 to bolo 52 %). V rámci európskej dvadsaťpäťky tak zaujímame spolu s Portugalskom nelichotivé predposledné miesto v sebahodnotení úrovne vedomostí o EÚ, keď horšie svoju úroveň vedomostí o fungovaní EÚ ohodnotili iba Španieli.

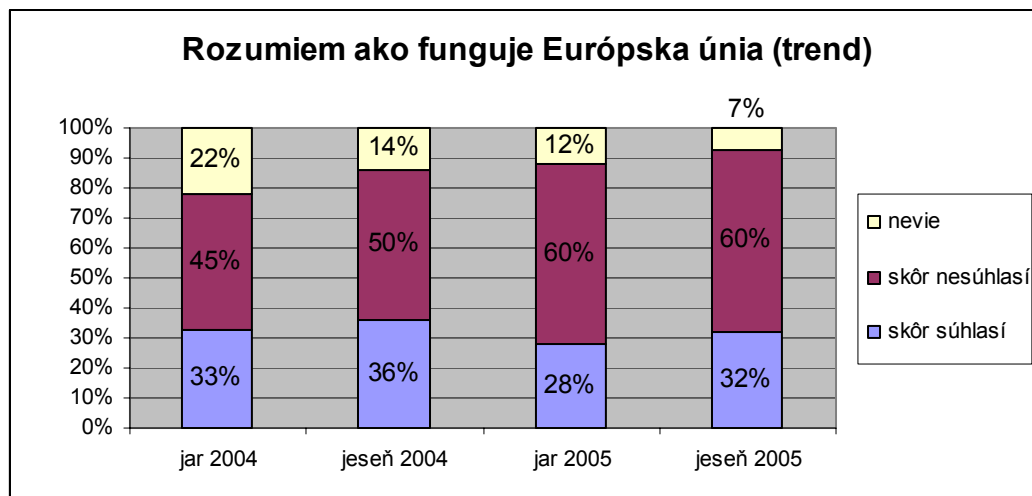


Pri porovnaní výsledkov posledných štyroch prieskumov pritom môžeme konštatovať, že sa zastavil trend rastu počtu tých, ktorí priznávajú, že nerozumejú, ako pracuje Európska únia. Kým v období od jari 2004 do jari 2005 bol v tejto kategórii nárast až o 15 percentuálnych bodov, v porovnaní s predchádzajúcim prieskumom uskutočneným pred pol rokom nedošlo k žiadnej zmene. Počet tých, ktorí tvrdia, že rozumejú, ako Európska únia funguje osciloval v období od jari 2004 do jesene 2005 v rozmedzí od 28 do 36 %.

Za pozitívum môžeme preto považovať iba skutočnosť, že od jari 2004 sa znížil počet tých, ktorí sa k tejto otázke nevedeli alebo nechceli vyjadriť z 22 na 7 %. Môže to znamenať jednak to, že ľudia viac venujú pozornosť problematike európskej integrácie a prikladajú jej väčšiu dôležitosť ako aj to, že sú menej alibistický a otvorenejšie vyjadrujú svoj názor. Keďže však výsledky prieskumov naznačujú, že drvivá väčšina tých, ktorí v minulosti nemali na túto otázku žiadny názor, sa prikláňa k tomu, že nevedia ako funguje Európska únia, nie je dôvod na oslavu.



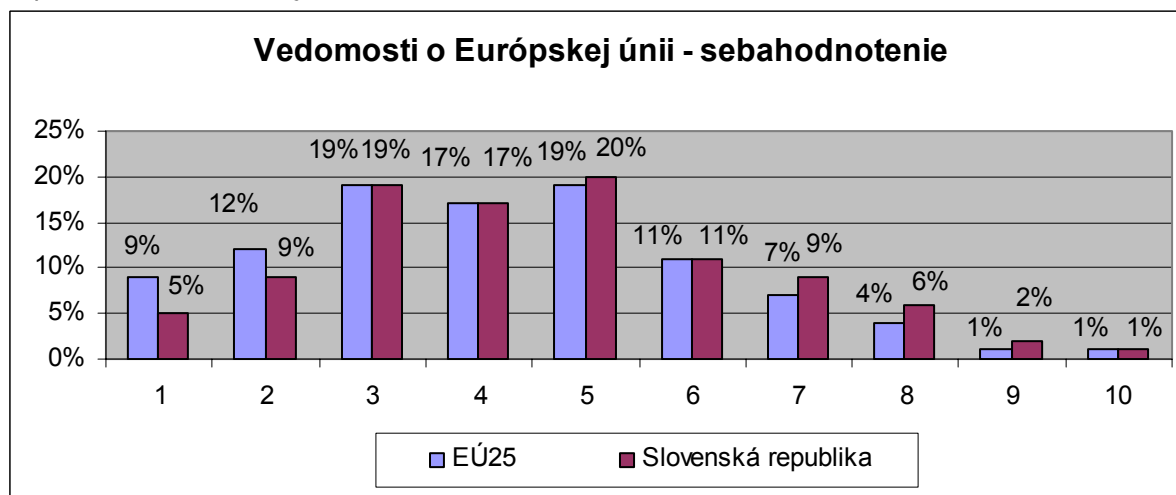
Otázka: Povedzte mi prosím pre nasledujúci výrok, či s ním skôr súhlasíte alebo skôr nesúhlasíte:  
Rozumiem ako pracuje Európska únia.



Prieskum Eurobarometer sa tak ako aj v predchádzajúcich rokoch obrátil na respondentov s otázkou aby ohodnotili úroveň svojich vedomostí o Európskej únii, jej politikách a inštitúciách na danej škále. Z odpovedí na túto otázku vyplýva, že počet občanov Slovenskej republiky, ktorí pociťujú nedostatok informácií, resp. majú pocit, že ich vedomosti o fungovaní Európskej únie sú nedostatočné prevyšuje počet občanov, ktorí majú subjektívny pocit, že ich vedomosti o EÚ sú dostatočné.

V porovnaní s predchádzajúcim prieskumom nedošlo k žiadnym významným zmenám v subjektívnom hodnotení svojich vedomostí o Európskej únii, keď priemerná známka ktorú si slovenskí respondenti nadelili bola 4,6 (4,2 v EÚ25), kým v predchádzajúcom prieskume na jar roku 2005 bola priemerná známka 4,5.

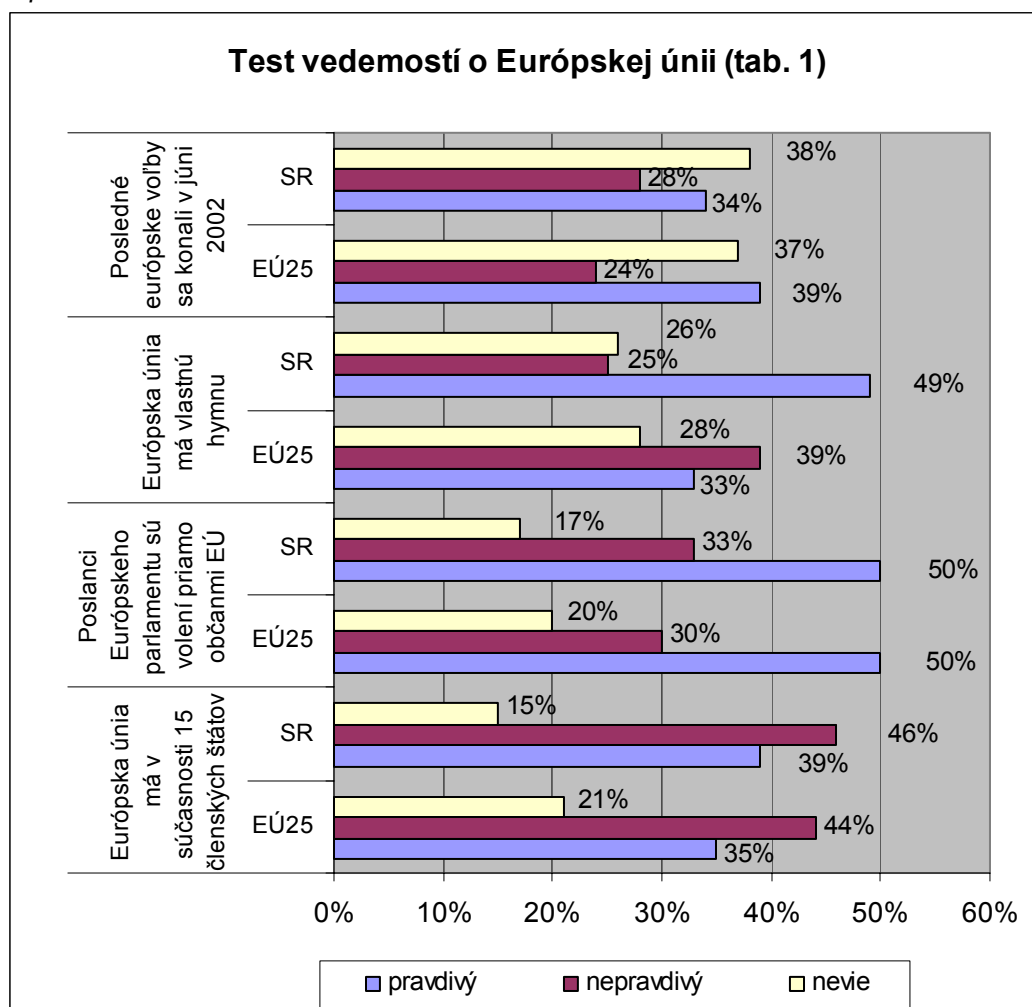
Otázka: Ako hodnotíte svoje znalosti o Európskej únii, jej politike a inštitúciách? Použite nasledujúcu stupnicu od 1 do 10, kde jedna znamená „vôbec nič“ a desať „veľmi veľa“.



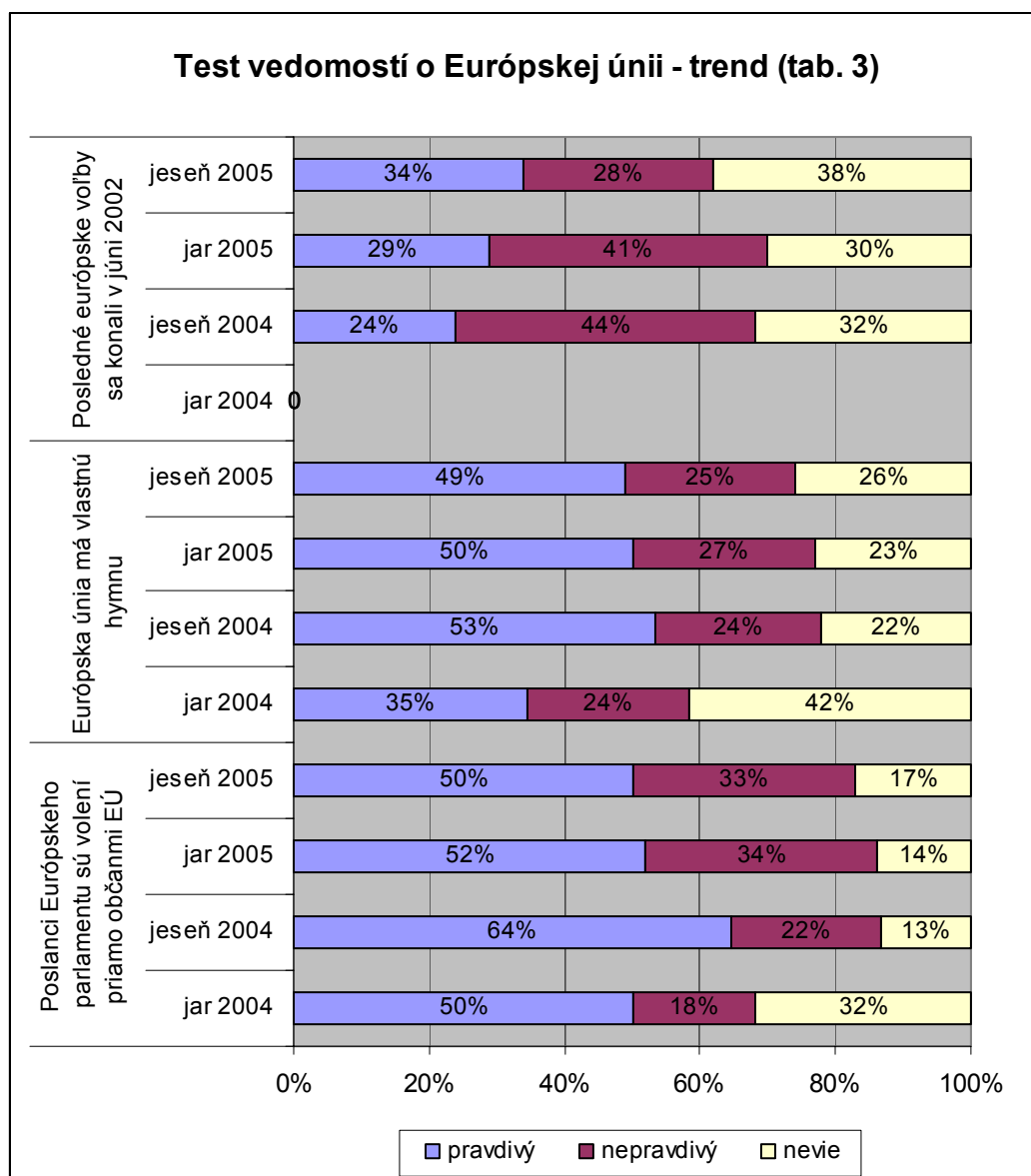
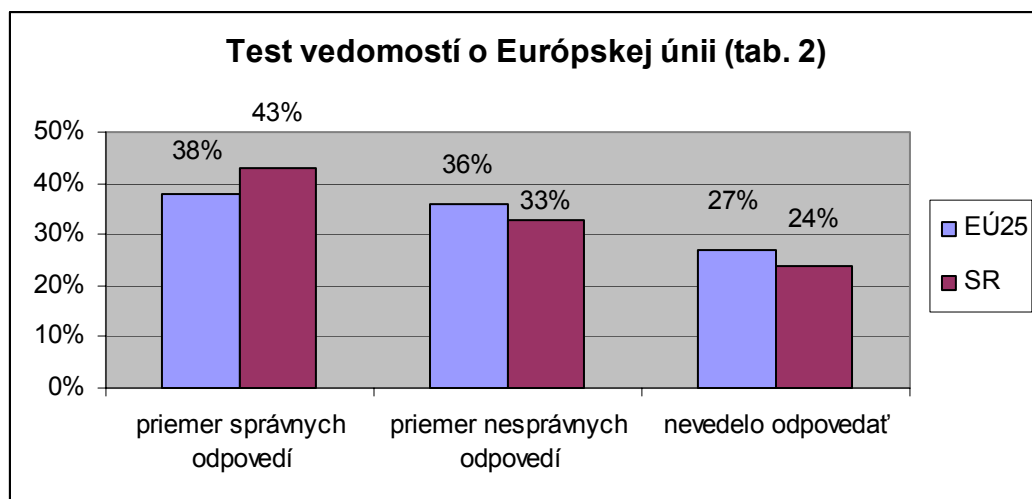
Zatiaľ čo v prípade hodnotenia vedomostí o Európskej únii ako aj odpovedí na otázku, či ľudia rozumejú ako funguje EÚ ide o sebahodnotenie a teda o subjektívnu úroveň znalostí, prieskum vo forme kvízu zisťoval aká je skutočná úroveň vedomostí.

Kým polovica občanov SR a EÚ25 vie, že poslanci Európskeho parlamentu sú volení priamo, iba 28 % respondentov v SR a 24 % v EÚ25 správne odpovedalo, že posledné voľby do EP sa nekonali v roku 2002 (konali sa v roku 2004). Ešte zarážajúcejšia je skutočnosť, že iba 46 % respondentov na Slovensku a 44 % respondentov v celoeurópskom priemere správne odpovedalo, že Európska únia nemá v súčasnosti 15 členských štátov (má 25 členských štátov). Slováci prezentovali výrazne lepšiu vedomosť o Európskej únii iba v prípade odpovede na otázku či EÚ má vlastnú hymnu, keď 49 % respondentov odpovedalo kladne (a správne), kým v celoeurópskom priemere bolo správnych iba 33 % odpovedí.

*Otázka: Mohli by ste povedať, či sú nasledujúce výroky o Európskej únii podľa Vás pravdivé alebo nepravdivé?*

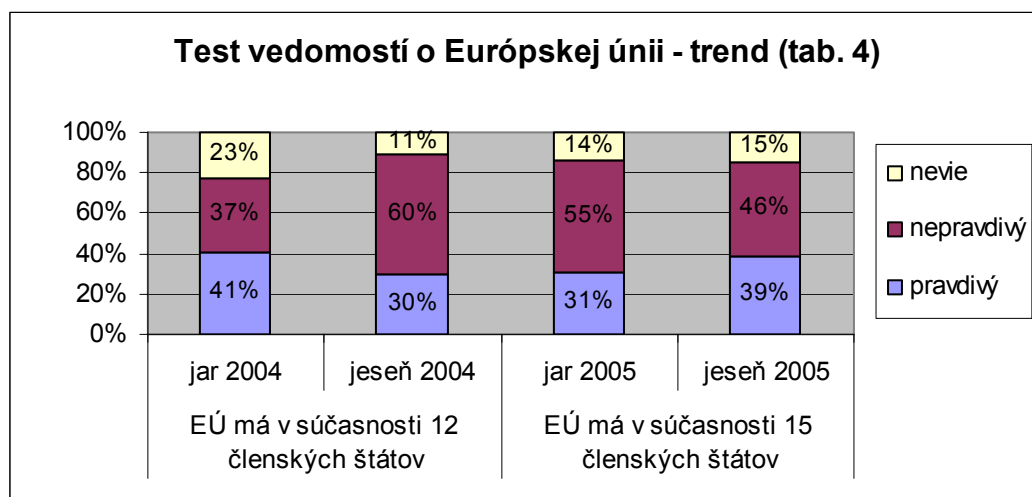


Slováci sa v prieskume prezentovali ako mierne nadpriemerne (nad európsky priemer) informovaní o základných faktoch týkajúcich sa Európskej únie.



Už menej optimistický je fakt, že od jesene 2004 sa počet občanov, ktorí vedia, že posledné parlamentné voľby sa nekonali v roku 2002, znížil o 16 percentuálnych bodov. Slováci si lepšie pamätajú to, že EÚ má svoju vlastnú hymnu, pretože odchýlky v počte správnych odpovedí v uvedenom období neboli výrazné. Dokonca aj informácia o tom, že poslanci Európskeho parlamentu sú volení priamo, má v pamäti slovenských občanov stabilné miesto, čo je vzhľadom na mimoriadne nízku účasť slovenských voličov na prvých voľbách do EP pomerne prekvapujúce konštatovanie.

O trochu zložitejšie je analyzovanie trendu týkajúceho sa odpovedí na otázku, koľko členov má Európska únia. V sledovanom období sa totiž zmenil počet členských štátov a tak sa menila aj formulácia otázky. V prieskume uskutočnenom na jar roku 2004, tesne pred rozšírením únie, keď EÚ mala 15 členov, iba 37 % slovenských respondentov správne odpovedalo, že EÚ nemá 12 členov. V prieskume uskutočnenom na jeseň 2004, teda už po rozšírení únie na 25 členských krajín, dokázalo až 60 % respondentov odpovedať správne, že únia nemá 12 členov. V ďalších dvoch prieskumoch konaných na jar a na jeseň 2005 však už respondenti mali vyjadriť svoj názor na tvrdenie, že EÚ má 15 členských krajín. Počet správnych odpovedí klesol na jar 2005 na 55 % a na jeseň 2005 dokonca iba na 46 %.

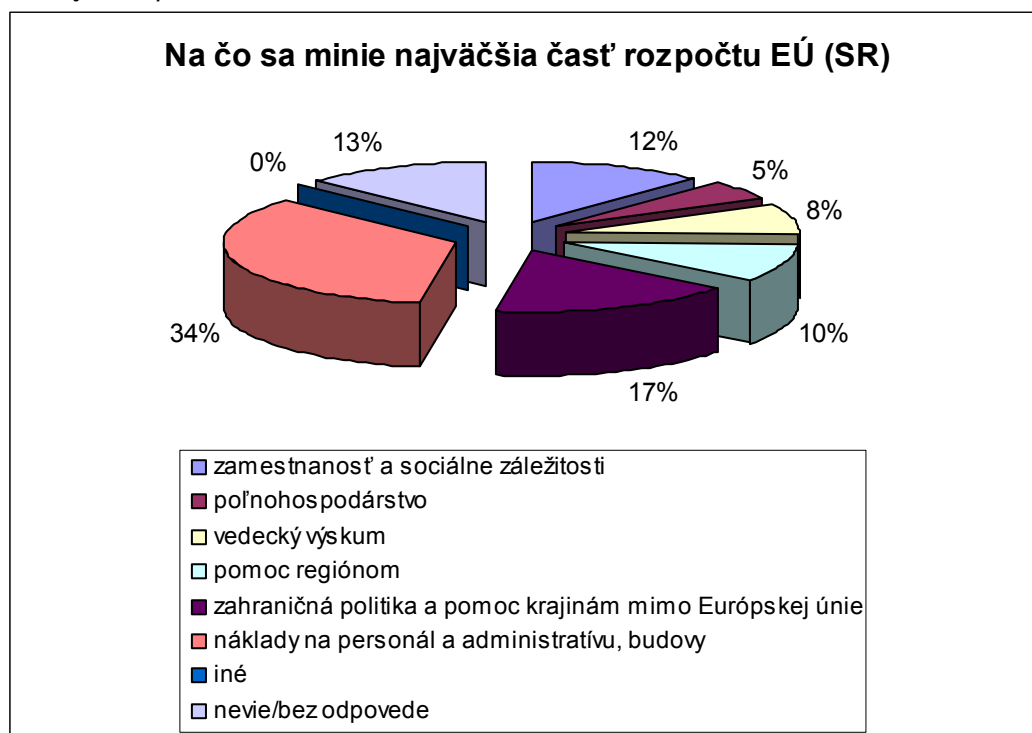


Odpovede slovenských respondentov teda nesvedčia o vysokej úrovni vedomostí slovenskej populácie o Európskej únii a ani trendy nenaznačujú, že by sa situácia menila k lepšiemu. Navyše treba poznamenať, že uvedené otázky sa týkali skutočne iba najzákladnejších informácií o EÚ. Otázka preto je, aké sú vedomosti občanov Slovenskej republiky (ale aj ostatných členských štátov Európskej únie) o inštitúciách EÚ, ich kompetenciách, o systéme tvorby právnych noriem a prijímania rozhodnutí na úrovni únie a koľko toho ľudia vedia o politikách Európskej únie. Čosi v tomto smere naznačuje časť prieskumu, ktorá je rozpracovaná v nasledujúcej pasáži.

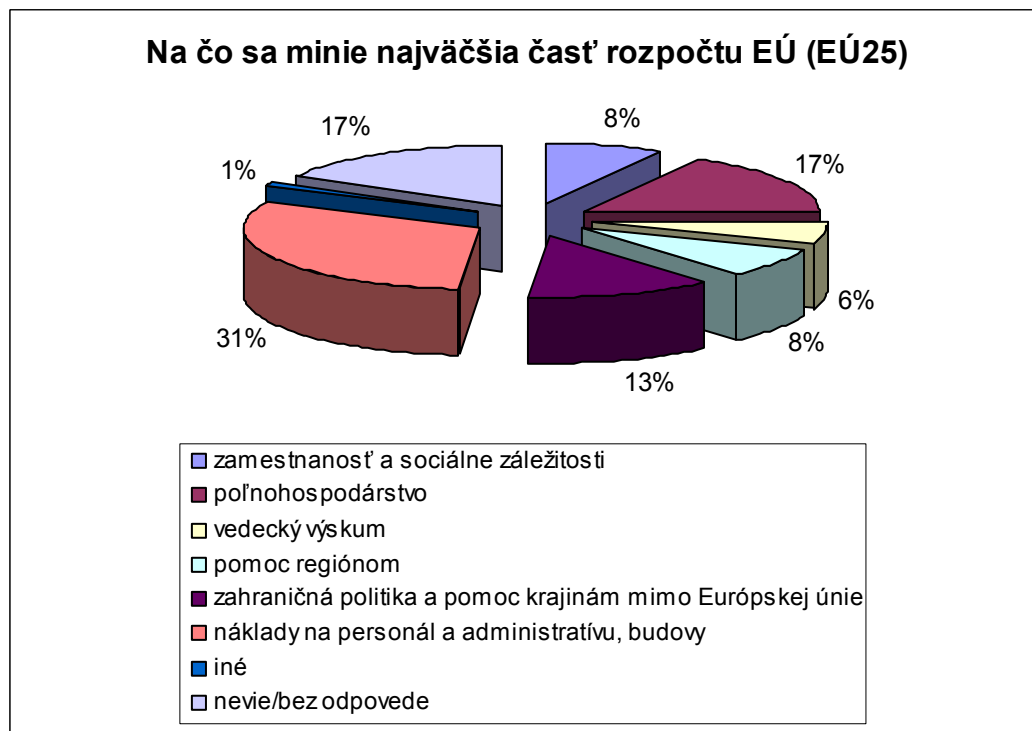
Prieskum Eurobarometer sa totiž aj tentokrát zamerl na odbornejšiu tému akou je rozpočet a zisťoval, či občania vedia, na čo sa míňa najväčšia časť rozpočtu Európskej únie (v roku 2004 sa 44 % rozpočtu minulo na poľnohospodárstvo v rámci Spoločnej poľnohospodárskej politiky, v roku 2003 sa na poľnohospodárstvo minulo až 45 % rozpočtu EÚ).

Aj Eurobarometer č. 64 potvrdil, že občania Slovenska nemajú vôbec jasno v tom, na aké účely sa využíva rozpočet Európskej únie. Až 34 % Slovákov si myslí, že najväčšia časť rozpočtu EÚ sa používa na administratívne a personálne náklady, 17 % si myslí, že najväčšiu časť svojich peňazí únia míňa na zahraničnú politiku a pomoc nečlenským krajinám, 12 % si myslí, že EÚ míňa najviac na oblasť zamestnanosti a sociálnych záležitostí, 10 % si myslí, že únia najviac míňa na pomoc regiónom a 13 % respondentov nevedelo na túto otázku odpovedať.

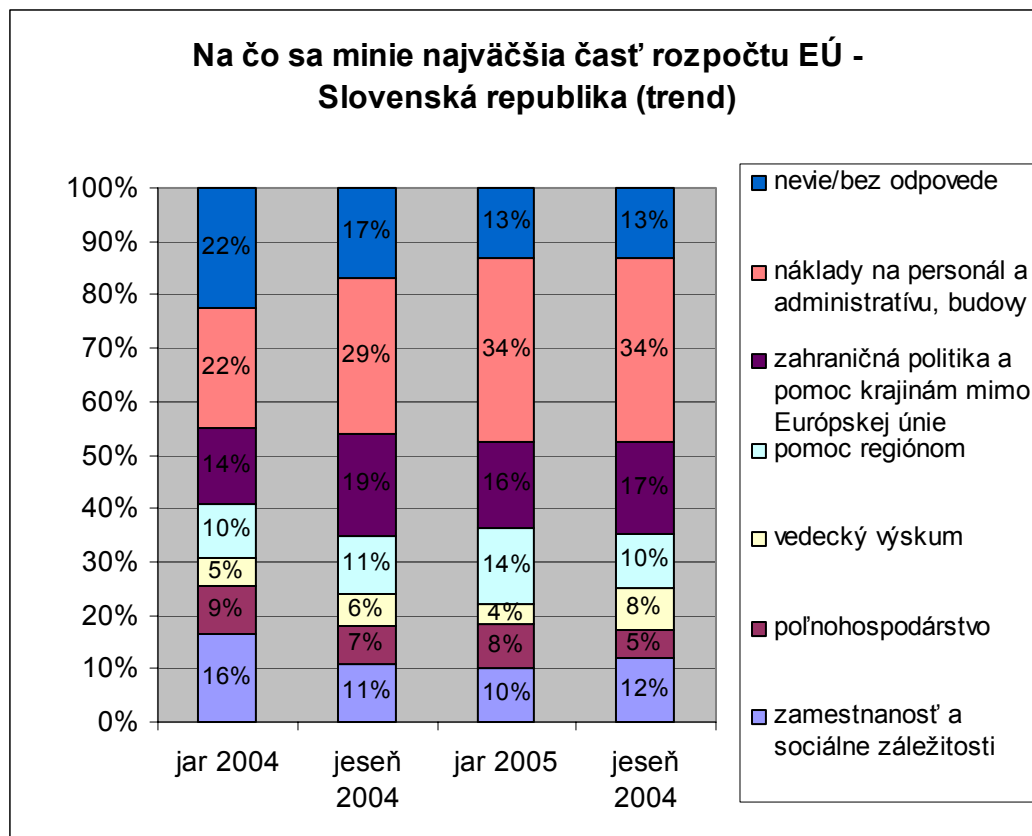
Otázka: Na ktorú z nasledujúcich oblastí, podľa Vás, Európska únia mŕňa najviac prostriedkov zo svojho rozpočtu?



Iba 5 % slovenských respondentov odpovedalo správne, že najväčšia časť rozpočtu Európskej únie sa využíva na podporu poľnohospodárstva v rámci Spoločnej poľnohospodárskej politiky. V rámci EÚ25 označilo poľnohospodárstvo ako príjemcu najväčšieho balíka peňazí z rozpočtu únie 17 % respondentov, čo je síce viac ako trojnásobok počtu slovenských účastníkov prieskumu, tiež je to však alarmujúco nízke číslo.



Vedomosti slovenských občanov týkajúce sa rozpočtu Európskej únie sú nielen zarážajúco nízke, ale alarmujúci je aj fakt, že percento Slovákov, ktorí vedeli na túto otázku správne odpovedať za obdobie jeden a pol roka nielenže nestúplo, ale dokonca môžeme pozorovať mierny pokles. Pred Európskou úniou a jej členskými krajinami teda stojí náročná úloha vysvetliť občanom členských štátov aké objemy financií a na aké účely vlastne EÚ vynakladá. Pre slovenskú vládu a Reprezentáciu EK na Slovensku by sa táto otázka mala stať top prioritou v ich informačných a komunikačných aktivitách.




## 5. POLITICKÁ ÚNIA A EURÓPSKA ÚSTAVA

### 5.1 POSTOJ K VYTVORENIU EURÓPSKEJ POLITICKEJ ÚNIE

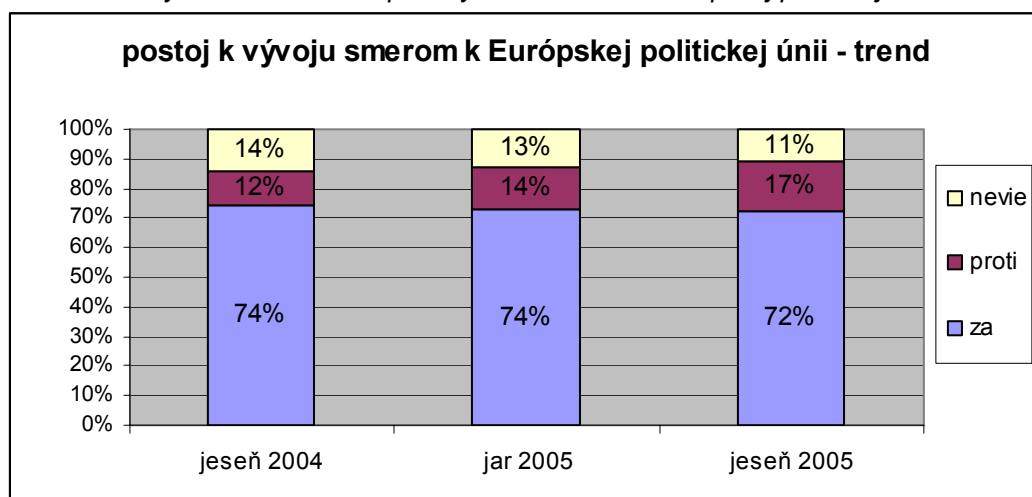
Tak ako Slováci nadpriemerne (z pohľadu celoeurópskeho priemeru) pozitívne hodnotia členstvo svojej krajiny v EÚ, ako nadpriemerne dôverujú inštitúciám EÚ, tak isto sa nadpriemerne kladne stavajú k ďalšiemu rozšíreniu Európskej únie a k prehĺbeniu európskej integrácie.

Až 72 % občanov Slovenska je za vývin smerom k Európskej politickej únii a iba 17 % je proti. Slovensko je tak v rámci EÚ25 krajinou s najvyššou podporou pre vytvorenie Európskej politickej únie, pred Slovinskom (71 %), Španielskom a Cyprom (69 %), a Gréckom (68 %). V celoeurópskom priemere je pritom za smerovanie k Európskej politickej únii iba 55 % občanov a až 31 % je proti. Najnižšiu podporu má vytvorenie Európskej politickej únie tradične vo Veľkej Británii, kde takého smerovanie podporuje iba 30 % obyvateľstva.

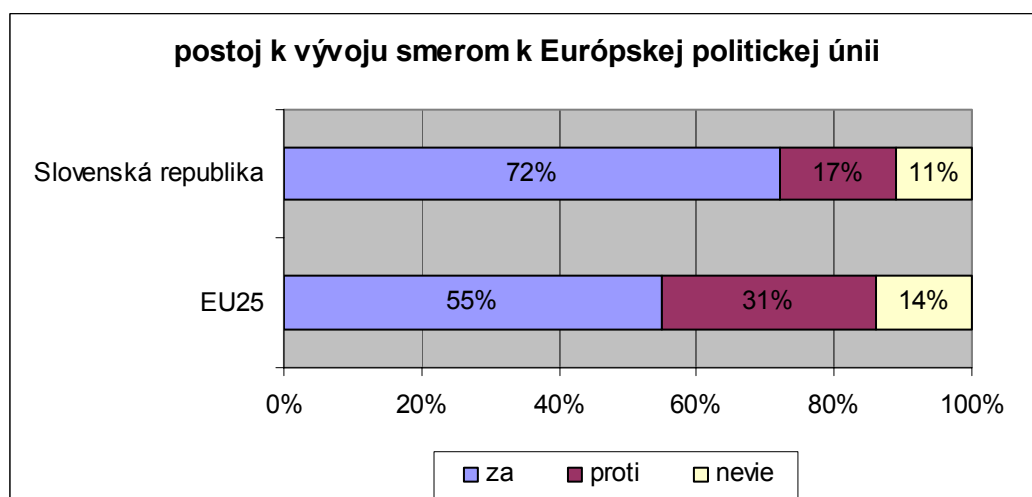


Z hľadiska trendov môžeme za uplynulý rok pozorovať veľmi mierny nárast počtu tých, ktorí sú proti vývoju smerom k Európskej politickej únii. Keďže v rovnakom období sa výrazne nezmenil počet občanov, ktorí sú za vývoj smerujúci k vytvoreniu Európskej politickej únie, ale poklesol počet tých, ktorí sa k danej otázke v predchádzajúcich prieskumoch nechceli alebo nevedeli vyjadriť, je zrejmé, že nárast odporcov Európskej politickej únie nie je daný ani tak zmenou názoru „proeurópsky“ orientovanej časti obyvateľstva ako skôr utváraním si názoru časti obyvateľstva, ktorá doteraz na túto tému nemala vlastný názor alebo ho nechcela vyjadriť.

*Otázka: Ste Vy osobne za alebo proti vývinu smerom k Európskej politickej únii?*



Treba však zdôrazniť, že pojem Európska politická únia je veľmi vágny a je otázne, čo si občania pod týmto pojmom predstavujú a aký by bol názor občanov, keby sa presne definovalo, čo by vytvorenie Európskej politickej únie znamenalo, predovšetkým vo vzťahu suverenity a kompetencií národných parlamentov a vlád jednotlivých členských štátov a Európskej politickej únie.

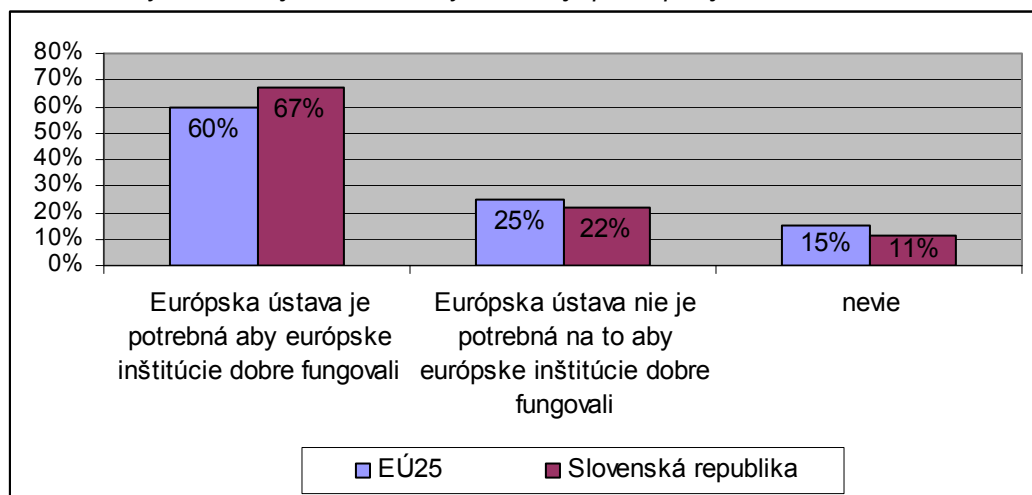




## 5.2 POSTOJ K EURÓPSKEJ ÚSTAVE

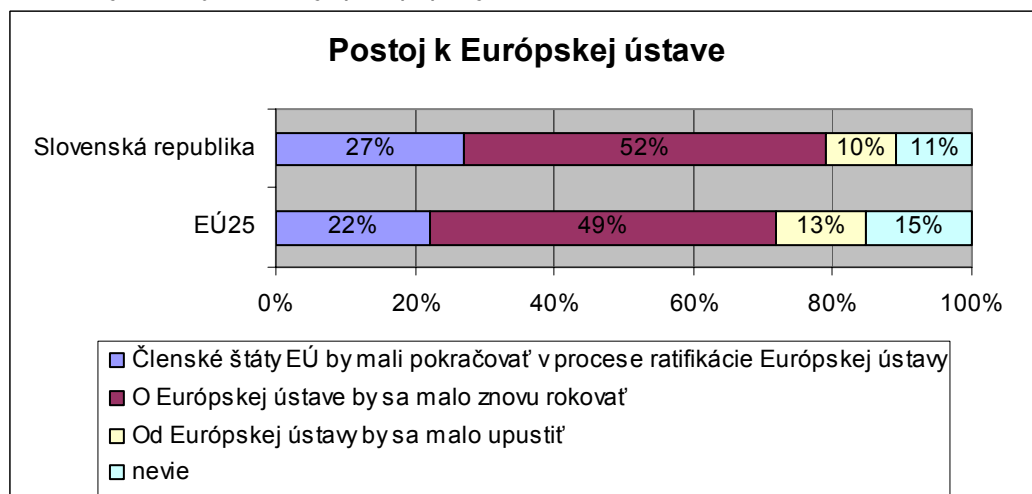
Občania Slovenskej republiky patria v rámci Európskej únie k výrazným zástancom prijatia Európskej ústavy. Až 67 % slovenských respondentov si myslí, že Európska ústava je potrebná, aby európske inštitúcie dobre fungovali, čo je o 7 percentuálnych bodov viac ako v celoeurópskom priemere. Iba 22 % si myslí, že Európska ústava nie je potrebná pre dobré fungovanie európskych inštitúcií.

Otázka: Ktorý z nasledujúcich dvoch výrokov najlepšie opisuje váš názor?



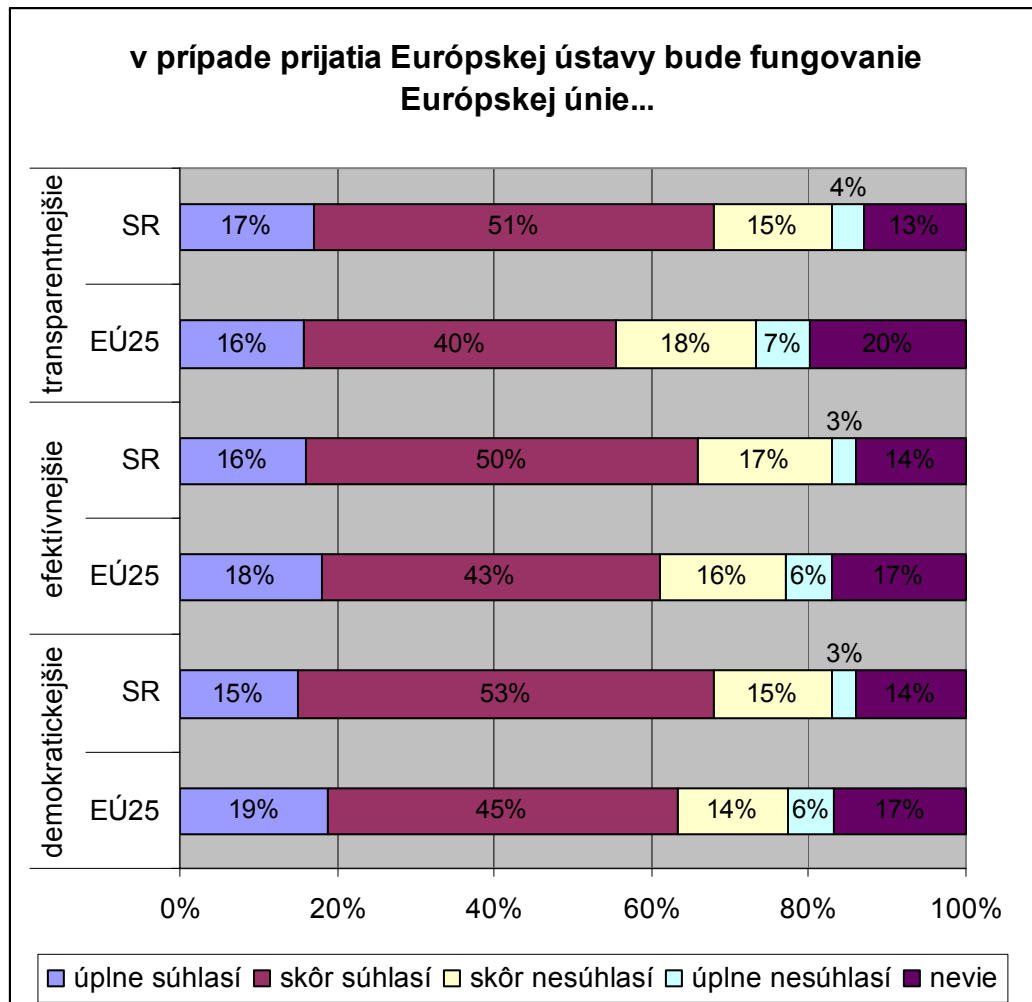
Väčšina Slovákov (52 %) si však zároveň myslí, že o Európskej ústave by sa malo znovu rokovať a iba 27 % si myslí, že by sa v procese ratifikácie malo pokračovať aj napriek neúspešným referendumom vo Francúzsku a Holandsku. Opustiť myšlienku prijatia Európskej ústavy si želá iba 10 % slovenských občanov. Odpovede v celoeurópskom priemere sa výrazne neodlišovali od odpovedí slovenských respondentov, avšak v EÚ25 bolo o niečo menej zástancov pokračovania v procese ratifikácie resp. opätovného rokovania o ústave (o 5, resp. 3 percentuálne body) a viac zástancov názoru, že treba opustiť myšlienku Európskej ústavy a taktiež viac nerozhodnutých respondentov (3, resp. 4 percentuálne body).

Otázka: Európsku ústavu ratifikovalo 13 krajín, ale Francúzsko a Holandsko hlasovalo „proti“. Ktorý z nasledujúcich výrokov najlepšie popisuje váš názor?



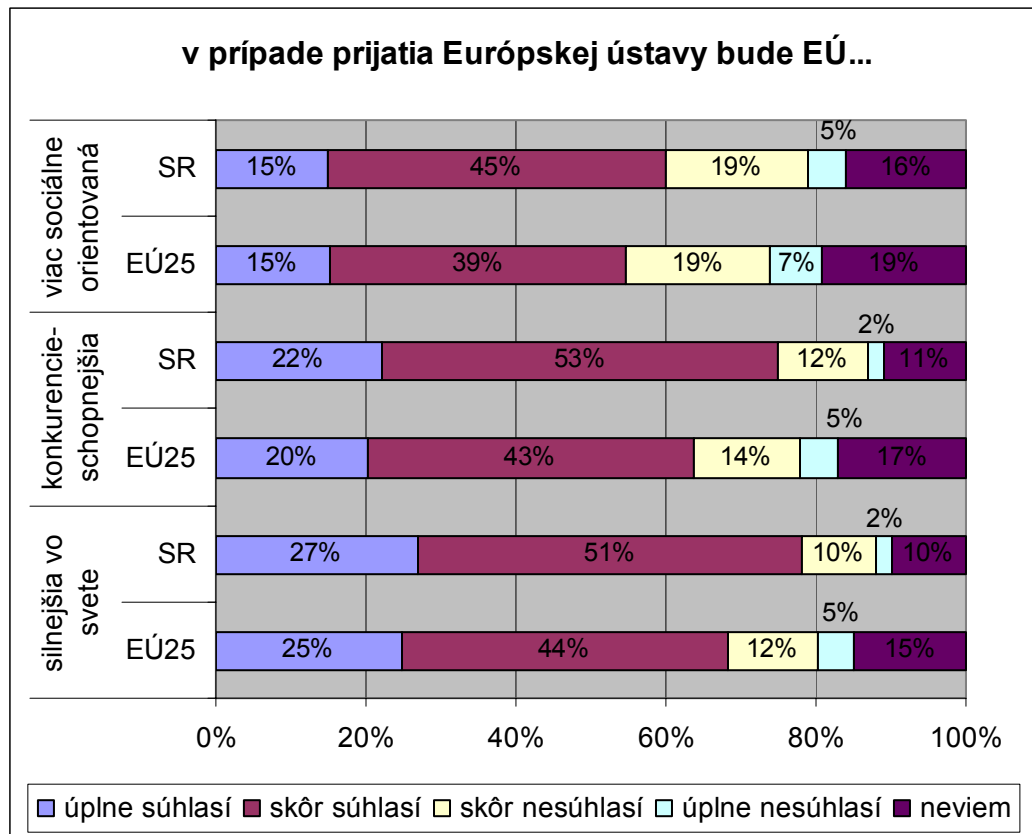
Slováci sú presvedčení, že v prípade prijatia Európskej ústavy by fungovanie Európskej únie bolo demokratickejšie, transparentnejšie a efektívnejšie.

Otázka: Pri každom z uvedených výrokov uvedte či s ním úplne súhlasíte, skôr súhlasíte, skôr nesúhlasíte alebo vôbec nesúhlasíte: Ak všetky členské štáty prijímú Zmluvu o Európskej ústave, bude fungovanie Európskej únie...



Zároveň si Slováci myslia, že v prípade prijatia Európskej ústavy bude Európska únia konkurencieschopnejšia, silnejšia vo svete a viac sociálne orientovaná.

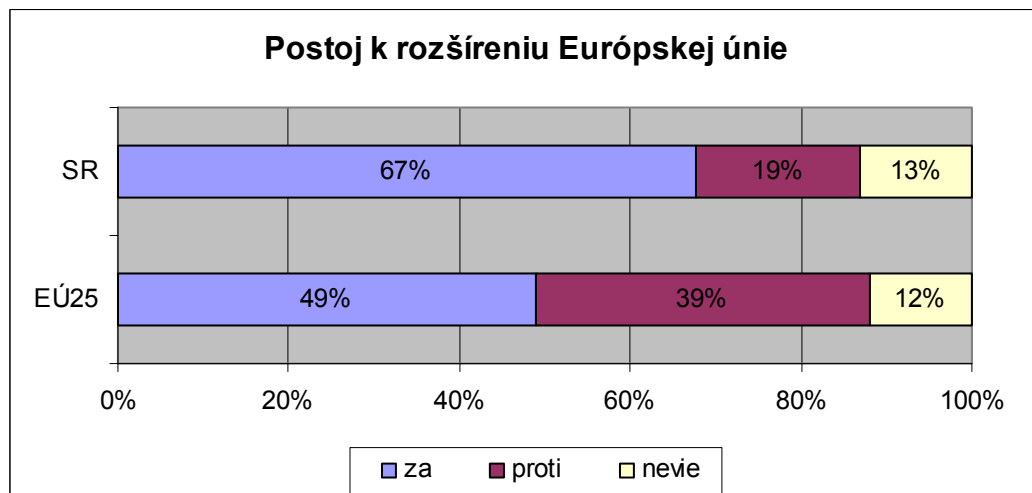
*Otázka: Pri každom z uvedených výrokov uvedte či s ním úplne súhlasíte, skôr súhlasíte, skôr nesúhlasíte alebo vôbec nesúhlasíte: Ak všetky členské štáty prijímú Zmluvu o Európskej ústave, tak Európska únia bude...*



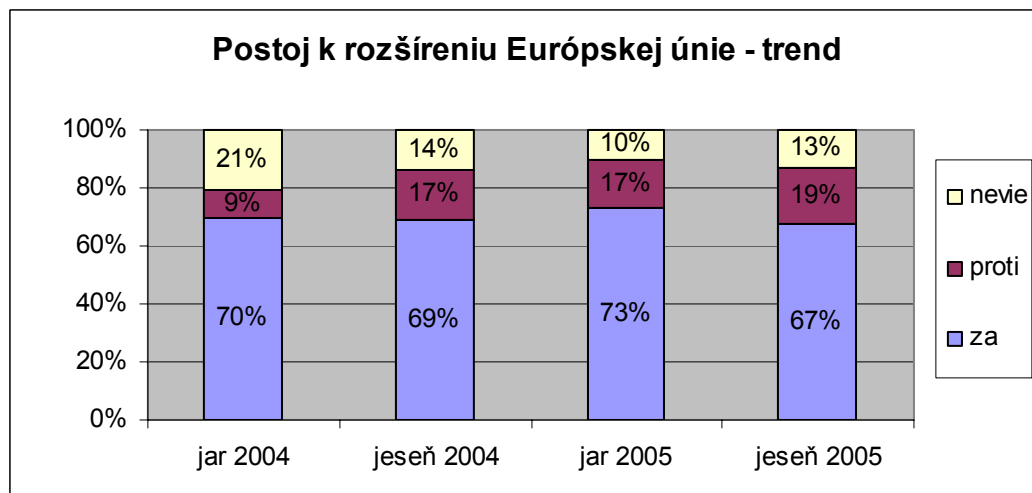
### 5.3 PODPORA ĎALŠIEMU ROZŠIROVANIU

Slovenská republika naďalej patrí ku krajinám, v ktorých je podpora ďalšiemu rozšíreniu Európskej únie výrazne nad celoeurópskym priemerom. Rozšírenie EÚ o ďalšie krajiny podporuje až 67 % Slovákov, zatiaľ čo v celoeurópskom priemere má rozšírenie podporu iba 49 % občanov.

Otázka: Aký máte názor na nasledujúci výrok: Ďalšie rozšírenie Európskej únie o nové krajiny v budúcnosti (za alebo proti).



V porovnaní s predchádzajúcim prieskumom však môžeme konštatovať, že zatiaľ čo na Slovensku podpora rozšíreniu klesla o 6 percentuálnych bodov, v rámci EÚ25 zostala v podstate na rovnakej úrovni. Najväčšiu podporu má ďalšie rozširovanie Európskej únie v Slovinsku a Grécku (74 % podpora) a v Poľsku (72 % podpora). Podpora rozšíreniu však od predchádzajúceho prieskumu klesla aj v oboch uvedených nových členských krajinách.

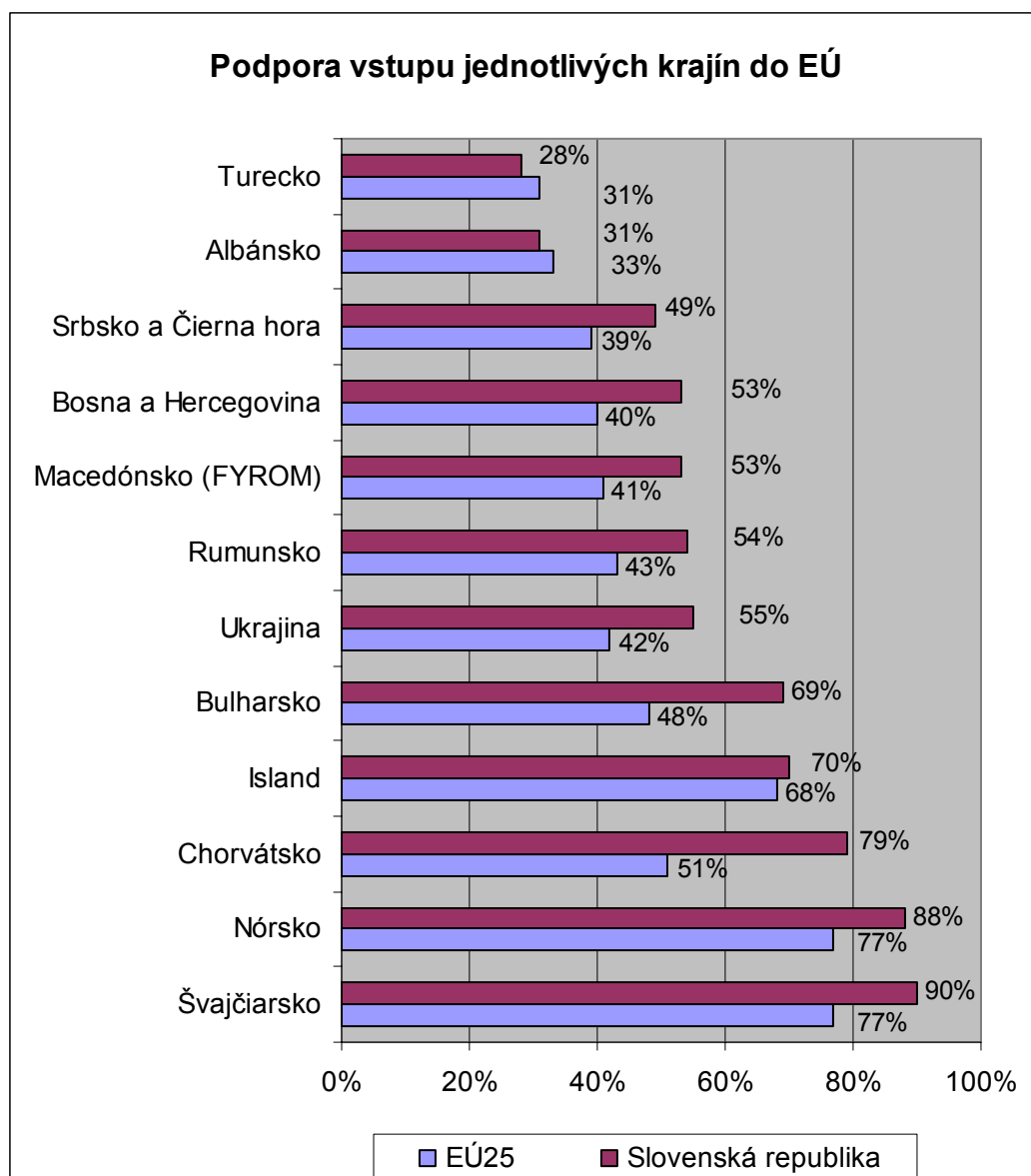


## 5.4 PODPORA VSTUPU A ODPOR K VSTUPU JEDNOTLIVÝCH KRAJÍN DO EÚ

Pri otázkach týkajúcich sa podpory vstupu jednotlivých krajín do Európskej únie občania Slovenskej republiky vyjadrovali vo väčšine prípadov výrazne vyššiu podporu, ako občania EÚ25. Najväčší rozdiel bol v prípade Chorvátska, vstup ktorého do únie podporuje 79 % Slovákov, čo je o 28 percentuálnych bodov viac ako je celoeurópsky priemer. Práve na Slovensku má vstup Chorvátska do EÚ najvyššiu podporu spomedzi dvadsiatich piatich členských krajín Európskej únie. Po Slovensku nasleduje Česká republika, kde vstup Chorvátska do EÚ podporuje 76 % občanov a Maďarsko so 75 percentnou podporou. Chorvátsko je navyše z pohľadu Slovákov tretí najhorúcejší kandidát na členstvo v únii a výrazne predbehlo Island, ktorý je tretím v poradí v celoeurópskom priemere.

Výrazný rozdiel medzi názormi Slovákov a občanov EÚ25 bol aj v prípade Bulharska, ktorého vstup do únie podporuje 69 % dospelaj slovenskej populácie, čo je o 21 percentuálnych bodov viac ako v EÚ25. Iba vo Švédsku mal vstup Bulharska do Európskej únie vyššiu podporu (70 %).

*Otázka: Boli by ste v budúcnosti pre alebo proti vstupu každej z nasledujúcich krajín do Európskej únie?*



Naopak, najmenší rozdiel medzi názormi občanov Slovenskej republiky a občanov EÚ25 bol v prípade Turecka a Albánska (rozdiel 3, resp. 2 percentuálne body). Zároveň však treba dodať, že tieto krajiny získali ako na Slovensku tak aj v celoeurópskom priemere najnižšiu podporu pre svoj vstup do únie. Vstup Turecka do EÚ podporuje iba 28 % Slovákov a vstup Albánska 31 % občanov SR. Tieto dve krajiny sú zároveň jedinými, ktoré majú na Slovensku menšiu podporu pre členstvo v EÚ ako v celoeurópskom priemere.

Najvyššiu podporu pre vstup do Európskej únie majú ako na Slovensku tak v celoeurópskom priemere Švajčiarsko a Nórsko. Problémom však je, že podpora vstupu týchto krajín do EÚ zo strany ich vlastných občanov je dlhodobo výrazne nižšia.

Pokiaľ ide o odpor občanov k vstupu jednotlivých krajín do Európskej únie, môžeme konštatovať, že výsledky sú zrkadlovým obrazom názorov občanov v otázke podpory vstupu týchto krajín do EÚ. Najväčší odpor vládne na Slovensku k vstupu Turecka (proti jeho vstupu do únie bola rovná polovica respondentov) a Albánska (proti bolo 49 % respondentov). Výsledky prieskumu na Slovensku týkajúce sa týchto dvoch krajín sa pritom takmer neodlišujú od celoeurópskeho priemeru. Najmenší odpor je voči vstupu Švajčiarska (proti boli iba 3 % respondentov) a Nórska (5 % respondentov). Odpor voči vstupu týchto dvoch krajín do únie je pritom výrazne nižší než v rámci EÚ25. Najväčší rozdiel v názoroch občanov SR a EÚ25 bol opäť v prípade Chorvátska, proti vstupu ktorého bolo na Slovensku iba 14 % respondentov, zatiaľ čo v celoeurópskom priemere ich bolo o 20 percentuálnych bodov viac.

Výrazný rozdiel v podpore rozšírenia Európskej únie ako aj v podpore vstupu jednotlivých krajín do EÚ medzi Slovenskom a EÚ25, ktorý je viac-menej rozdielom medzi novými a starými členskými krajinami, možno pripísať na vrub viacerým dôvodom.

Prvým dôvodom je skutočnosť, že nové členské krajiny sú výrazne chudobnejšie a tak sú prevažne prijímateľmi pomoci z európskych fondov, zatiaľ čo staré členské krajiny sú ekonomicky silnejšie a sú v prevažnej miere čistými prispievateľmi do spoločnej pokladnice. Prijatím ďalších – ešte chudobnejších – členských krajín by sa na jednej strane ešte zvýšil tlak na financovanie štrukturálnej a kohéznej pomoci novým členským krajinám, čo by znamenalo tlak na zvýšenie členských príspevkov „bohatších“ členských krajín a na strane druhej by to mohlo znamenať zníženie príspevkov menej rozvinutým starým členským krajinám, resp. zaostávajúcim regiónom v starých členských štátoch. Tento problém sa začína prejavovať už v súčasnosti pri schvaľovaní rozpočtu EÚ na obdobie rokov 2007-2013.

Druhým dôvodom môže byť skutočnosť, že občania nových členských krajín, ktorí dlhé desaťročia žili za „železnou oponou“ cítia zrejme väčší pocit spolupatričnosti s občanmi krajín, ktoré mali podobný osud a do prvého kola rozšírenia sa nedostali, poprípade majú pocit, že by bolo neférové, keby hneď po vstupe do Európskej únie za sebou „zabuchli dvere“.

Ďalší dôvod môže súvisieť s otázkou, čo si občania predstavujú pod pojmom „ďalšie rozšírenie“. V súvislosti s rozšírením Európskej únie sa v starých členských krajinách spomína v prvom rade Turecko, pričom práve táto krajina získala medzi občanmi EÚ25 najmenšiu podporu pre vstup do EÚ, resp. proti jej vstupu do únie je najväčší odpor. V prípade nových členských krajín si občania s najväčšou pravdepodobnosťou v prvom rade predstavujú Rumunsko, Bulharsko, Chorvátsko, prípadne ďalšie následnícke krajiny bývalej Juhoslávie. Vstup týchto štátov do EÚ si medzi občanmi nových členských krajín získal výraznú podporu, zatiaľ čo medzi starými členskými krajinami je nadšenie aj v tomto prípade výrazne nižšie.

U časti slovenských občanov môže byť pozitívny pohľad na ďalšie rozšírenie ovplyvnený aj skutočnosťou, že značná časť krajín, ktoré prichádzajú v úvahu ako možní kandidáti pre ďalšie rozšírenie, sú slovanské a teda kultúrou a jazykom blízke krajiny. Dá sa to dedukovať napr. z toho, že vstup Bulharska a dokonca aj Chorvátska, s ktorým sa ešte len začínajú predvstupové rokovania, má u slovenského obyvateľstva vyššiu podporu ako vstup Rumunska. Podpora vstupu Rumunska do EÚ je na Slovensku na úrovni Ukrajiny, Macedónska, Bosny a Hercegoviny a Srbska a Čiernej Hory. Na rozdiel od Rumunska, ktoré o vstupe do únie rokuje už niekoľko rokov a jeho vstup do EÚ je naplánovaný na 1.1.2007, Európska únie so zvyšnými krajinami ešte rokovania nezačala a nie je stanovený ani približný termín začatia prístupových rozhovorov.

## ZÁVER

Výsledky prieskumu verejnej mienky Eurobarometer č. 64 uskutočneného na jeseň roku 2005 možno zhrnúť do nasledovných konštatovaní:

Slováci sú stále menej spokojní so svojím životom v porovnaní s celoeurópskym priemerom. Po predchádzajúcich dvoch polročných obdobiach, v ktorých sa ich spokojnosť so svojím životom a ekonomickou situáciou mierne zvyšovala, došlo v tejto oblasti za posledný polrok k stagnácii. Podobne sa zastavil aj rast ich optimizmu vo výhľade do budúcnosti.

Občania Slovenskej republiky sú spokojní s členstvom svojej krajiny v Európskej únii a sú presvedčení, že Slovensko profituje z členstva v únii. Z pohľadu slovenských občanov je imidž EÚ prevažne neutrálny alebo skôr pozitívny. Slováci sa viac ako je celoeurópsky priemer hlásia k Európanstvu, ale národná identita je pre nich stále dôležitejšia ako Európska identita.

Podľa Slovákov sú nezamestnanosť a ekonomická situácia dva najväčšie problémy, ktorým musí Slovensko v súčasnosti čeliť. Európska únia by sa podľa nich mala prioritne zamerať na boj proti rastúcim cenám.

Podľa občanov Slovenskej republiky by národná vláda mala spolurozhodovať s Európskou uniou predovšetkým v oblasti obrany a vonkajších vzťahov a boja proti terorizmu. Naopak oblasť daní, dôchodkov a sociálnej a zdravotnej starostlivosti by mali zostať výhradne v rozhodovacej právomoci národnej vlády.

Slovenskí občania sú viac, ako je celoeurópsky priemer, naklonení ďalšiemu rozširovaniu Európskej únie. Výraznejšie, ako je tomu v rámci EÚ25, podporujú prijatie krajín bývalého východného bloku, čo je najvýraznejšie v prípade Chorvátska. Slováci však zároveň nie sú naklonení prijatiu Turecka a Albánska za členov únie, v čom sa neodlišujú od celoeurópskeho priemeru.

Občania Slovenskej republiky sú v rámci EÚ najväčšími zástancami vývinu smerujúceho k vytvoreniu Európskej politickej únie. Pritom však priznávajú, že o fungovaní Európskej únie nemajú dostatok vedomostí a test vedomostí túto sebareflexiu potvrdil. Väčšina občanov tvrdí, že nerozumejú, ako EÚ pracuje a funguje a je preto otázne, čo si predstavujú pod pojmom Európska politická únia.

Napriek značným medzerám vo vedomostiach o Európskej únii Slováci dôverujú európskym inštitúciám oveľa viac ako domácim inštitúciám. Avšak aj v úrovni dôvery k EÚ a jej inštitúciám dochádza k miernemu poklesu.

Vedomosti slovenských občanov týkajúce sa rozpočtu Európskej únie sú nielen zarážajúco nízke, ale alarmujúci je aj fakt, že percento Slovákov ktorí vedeli a túto otázku správne odpovedať za obdobie jeden a pol roka nielenže nestúplo, ale dokonca môžeme pozorovať mierny pokles. Pred Európskou uniou a jej členskými krajinami teda stojí náročná úloha vysvetliť občanom členských štátov aké objemy financií a na aké účely vlastne EÚ vynakladá. Pre slovenskú vládu a Zastúpenie Európskej komisie na Slovensku by sa táto otázka mala stať top prioritou v ich informačných a komunikačných aktivitách.



## ŠPECIFIKÁCIA VÝBEROVEJ VZORKY

### EUROBAROMETER SPECIAL « STANDARD » TECHNICAL SPECIFICATIONS

Between the 11th of October and the 15th of November 2005, TNS Opinion & Social, a consortium created between Taylor Nelson Sofres and EOS Gallup Europe, carried out wave 64.2 of the EUROBAROMETER, on request of the EUROPEAN COMMISSION, Directorate-General Press and Communication, Opinion Polls.

The EUROBAROMETER SPECIAL « STANDARD » is part of wave 64.2 and covers the population of the respective nationalities of the European Union Member States, resident in each of the Member States and aged 15 years and over. The EUROBAROMETER 64.2 has also been conducted in the two acceding countries (Bulgaria and Romania) and in the two candidate countries (Croatia and Turkey) and in the Turkish Cypriot Community. In these countries, the survey covers the national population of citizens of the respective nationalities and the population of citizens of all the European Union Member States that are residents in those countries and have a sufficient command of one of the respective national language(s) to answer the questionnaire. The basic sample design applied in all states is a multi-stage, random (probability) one. In each country, a number of sampling points was drawn with probability proportional to population size (for a total coverage of the country) and to population density.

In order to do so, the sampling points were drawn systematically from each of the "administrative regional units", after stratification by individual unit and type of area. They thus represent the whole territory of the countries surveyed according to the EUROSTAT NUTS II (or equivalent) and according to the distribution of the resident population of the respective nationalities in terms of metropolitan, urban and rural areas. In each of the selected sampling points, a starting address was drawn, at random. Further addresses (every Nth address) were selected by standard "random route" procedures, from the initial address. In each household, the respondent was drawn, at random (following the "closest birthday rule"). All interview were conducted face-to-face in people's homes and in the appropriate national language. As far as the data capture is concerned, CAPI (*Computer Assisted Personal Interview*) was used in those countries where this technique was available.

ABREVIATIONS	COUNTRIES	INSTITUTES	N° INTERVIEWS	FIELDWORK DATES	POPULATION 15+
BE	Belgium	TNS Dimarso	1.024	13/10/2005 - 06/11/2005	8.598.982
CZ	Czech Rep.	TNS Aisa	1.161	14/10/2005 - 05/11/2005	8.571.710
DK	Denmark	TNS Gallup DK	1.032	16/10/2005 - 13/11/2005	4.380.063
DE	Germany	TNS Infratest	1.534	14/10/2005 - 08/11/2005	64.174.295
EE	Estonia	Emor	1.000	14/10/2005 - 06/11/2005	887.094
EL	Greece	TNS ICAP	1.000	17/10/2005 - 05/11/2005	8.674.230
ES	Spain	TNS Demoscopia	1.015	15/10/2005 - 05/11/2005	35.882.820
FR	France	TNS Sofres	1.009	11/10/2005 - 07/11/2005	44.010.619
IE	Ireland	TNS MRBI	1.009	13/10/2005 - 13/11/2005	3.089.775
IT	Italy	TNS Abacus	1.000	19/10/2005 - 10/11/2005	49.208.000
CY	Rep. of Cyprus	Synovate	502	17/10/2005 - 06/11/2005	552.213
LV	Latvia	TNS Latvia	1.033	14/10/2005 - 07/11/2005	1.394.351
LT	Lithuania	TNS Gallup Lithuania	1.020	15/10/2005 - 04/11/2005	2.803.661
LU	Luxemburg	TNS Okres	510	12/10/2005 - 05/11/2005	367.199
HU	Hungary	TNS Hungary	1.000	18/10/2005 - 06/11/2005	8.503.379
MT	Malta	MISCO	500	14/10/2005 - 05/11/2005	322.917
NL	Netherlands	TNS NIPO	1.041	21/10/2005 - 13/11/2005	13.242.328
AT	Austria	Österreichisches Gallup-Institute	1.020	14/10/2005 - 03/11/2005	6.679.444
PL	Poland	TNS OBOP	1.000	17/10/2005 - 07/11/2005	31.610.437
PT	Portugal	TNS EUROTESTE	1.003	17/10/2005 - 08/11/2005	8.080.915
SI	Slovenia	RM PLUS	1.034	11/10/2005 - 07/11/2005	1.663.869
SK	Slovakia	TNS AISA SK	1.096	17/10/2005 - 02/11/2005	4.316.438
FI	Finland	TNS Gallup Oy	1.028	13/10/2005 - 09/11/2005	4.279.286
SE	Sweden	TNS GALLUP	1.033	14/10/2005 - 06/11/2005	7.376.680
UK	United Kingdom	TNS UK	1.320	12/10/2005 - 15/11/2005	47.685.578
BG	Bulgaria	TNS BBSS	1.001	19/10/2005 - 31/10/2005	6.695.512
HR	Croatia	Puls	1.000	13/10/2005 - 06/11/2005	3.682.826
RO	Romania	TNS CSOP	1.000	13/10/2005 - 31/10/2005	18.145.036
TR	Turkey	TNS PIAR	1.005	14/10/2005 - 07/11/2005	47.583.830
NC	North part of Cyprus	KADEM	500	14/10/2005 - 29/10/2005	157.101
TOTAL			29.430	11/10/2005 - 15/11/2005	442.620.588

For each country a comparison between the sample and the universe was carried out. The Universe description was derived from Eurostat population data or from national statistics offices. For all countries surveyed, a national weighting procedure, using marginal and intercellular weighting, was carried out based on this Universe description. In all countries, gender, age, region and size of locality were introduced in the iteration procedure. For international weighting (i.e. EU averages), TNS Opinion & Social applies the official population figures as provided by EUROSTAT or national statistic offices. The total population figures for input in this post-weighting procedure are listed above.

Readers are reminded that survey results are estimations, the accuracy of which, everything being equal, rests upon the sample size and upon the observed percentage. With samples of about 1,000 interviews, the real percentages vary within the following confidence limits:

<b>Observed percentages</b>	10% or 90%	20% or 80%	30% or 70%	40% or 60%	50%
<b>Confidence limits</b>	± 1.9 points	± 2.5 points	± 2.7 points	± 3.0 points	± 3.1 points

## DOTAZNÍK

A	Naše číslo prieskumu
---	----------------------

(101-105)

--	--	--	--	--

EB64.1 A

B	Kód krajiny
---	-------------

(106-107)

--	--

EB64.1 B

C	Klientove číslo prieskumu
---	---------------------------

(108-110)

--	--	--

EB64.1 C

D	Číslo rozhovoru
---	-----------------

(111-116)

--	--	--	--	--	--

EB64.1 D

E	VERZIA DOTAZNÍKA
---	------------------

(117)

A	1
B	2

EB63.1 E

POLOŽKU 26 SA SPÝTAJTE IBA V BULHARSKU

POLOŽKU 27 SA SPÝTAJTE IBA V RUMUNSKU

POLOŽKU 28 SA SPÝTAJTE IBA V TURECKU

POLOŽKU 29 SA SPÝTAJTE IBA V CHORVÁTSKU

POLOŽKU 30 SA SPÝTAJTE IBA V TURECKEJ ČASTI CYPRU

Q1	Aká je Vaša štátna príslušnosť? Povedzte mi prosím krajinu alebo krajiny, kde ste občanom (občiankou).
----	--

(MOŽNOSŤ VIACERÝCH ODPOVEDÍ)

	(118-149)
Belgicko	1,
Dánsko	2,
Nemecko	3,
Grécko	4,
Španielsko	5,
Francúzsko	6,
Írsko	7,
Taliansko	8,
Luxembursko	9,
Holandsko	10,
Portugalsko	11,
Spojené Kráľovstvo (Veľká Británia, Severné Írsko)	12,
Rakúsko	13,
Švédsko	14,
Fínsko	15,
Cyperská republika (Juh)	16,
Česká republika	17,
Estónsko	18,
Maďarsko	19,
Lotyšsko	20,
Litva	21,
Malta	22,
Poľsko	23,
Slovensko	24,
Slovinsko	25,
Bulharsko	26,
Rumunsko	27,
Turecko	28,
Chorvátsko	29,
Člen Tureckej komunity na Cypre	30,
Iné krajiny: VYPÍŠTE:	31,
Nevie, bez odpovede	32,

EB64.1 Q1 TREND MODIFIED

AK INÁ ODPOVEĎ ALEBO NEVIE, UKONČITE ROZHOVOR

PÝTAJTE SA D15b AK SÚČASNE NEVYKONÁVA ŽIADNU PLATENÚ PRÁCU - OZNAČTE 1 AŽ 4 V D15a

**D15a** Aké je Vaše súčasné zamestnanie?

**D15b** Vykonávali ste nejakú platenú prácu v minulosti? Aké bolo Vaše posledné zamestnanie?

	(150-151) D15a	(152-153) D15b
	SÚČASNÉ ZAMESTNANIE	POSLEDNÉ ZAMESTNANIE
<b>NIE JE ZÁROBKOVO ČINNÝ</b>		
Stará sa o bežné nákupy a domácnosť alebo nemá žiadne zamestnanie, nepracuje	1	
Študent/-ka	2	
Nezamestnaný(á) alebo prechodne bez práce	3	
Na penzii alebo práceneschopný(á) kvôli nemoci	4	
<b>SAMOSTATNE ZÁROBKOVO ČINNÝ(Á)</b>		
Poľnohospodár	5	5
Rybár	6	6
Odborník (právnik, lekár, účtovník, architekt, ...)	7	7
Majiteľ predajne, remeselník alebo iná samostatne zárobkovo činná osoba	8	8
Majiteľ firmy, vlastník (úplný alebo spoločník) podniku	9	9
<b>ZAMESTNANEC</b>		
Zamestnaný odborník (zamestnaný lekár, právnik, účtovník, architekt)	10	10
Vrcholový manažment a riaditelia (generálni riaditelia, riaditelia všeobecne, iní riaditelia)	11	11
Stredný manažment, iní manažéri (vedúci oddelenia, učiteľ, technik)	12	12
Zamestnanec, pracujúci hlavne v kancelárii (na jednom mieste)	13	13
Zamestnanec, ktorý nepracuje na jednom mieste, ale na cestách (obchodný cestujúci, vodič ..)	14	14
Zamestnanec v službách (nemocnice, reštaurácie, polícia, hasiči)	15	15
Supervízor / majster	16	16
Kvalifikovaný robotník	17	17
iní (nekvalifikovaní) robotníci, služobníctvo	18	18
<b>NIKDY NEROBIL ŽIADNU PLATENÚ PRÁCU</b>		19

EB63.4 D15a D15b



QA1	Keď sa stretnete s priateľmi, povedali by ste, že diskutujete o politických záležitostiach často, príležitostne alebo nikdy?
-----	--

	(154)
často	1
príležitostne	2
nikdy	3
nevie, bez odpovede (NEPONÚKAJTE)	4

EB63.4 QA1

QA2	Keď ste presvedčený(á) o svojom názore, stane sa Vám niekedy, že presviedčate svojich priateľov, príbuzných alebo kolegov v práci, aby zdieľali rovnaký názor ako Vy? Stáva sa Vám
-----	--

PREČÍTAJTE

	(155)
často	1
z času na čas	2
zriedka	3
nikdy	4
nevie, bez odpovede (NEPONÚKAJTE)	5

EB63.4 QA2

QA3	Celkovo ste veľmi spokojný(á), skôr spokojný(á), nie veľmi spokojný(á), vôbec nie spokojný(á) so životom, ktorý vediete?
-----	--

PREČÍTAJTE

	(156)
veľmi spokojný(á)	1
skôr spokojný(á)	2
nie veľmi spokojný(á)	3
vôbec nie spokojný(á)	4
nevie, bez odpovede (NEPONÚKAJTE)	5

EB63.4 QA3

QA4	Aké sú Vaše očakávania pre nasledujúcich 12 mesiacov, bude nasledujúcich 12 mesiacov lepších, horších alebo rovnakých, čo sa týka...?
-----	---

	PREČÍTAJTE	LEPŠIE	HORŠIE	ROVNAKÉ	NEVIEM
--	------------	--------	--------	---------	--------

(157)	1	vášho života celkovo	1	2	3	4
(158)	2	ekonomickej situácie na Slovensku	1	2	3	4
(159)	3	finančnej situácie Vašej domácnosti	1	2	3	4
(160)	4	možnosti zamestnania na Slovensku	1	2	3	4
(161)	5	Vašej osobnej situácie v zamestnaní	1	2	3	4

EB63.4 QA4

QA5	Ak porovnáte Vašu súčasnú osobnú situáciu so situáciou spred piatich rokov povedali by ste, že sa zlepšila, zostala rovnaká alebo sa zhoršila?
-----	--

	(162)
zlepšila sa	1
zostala rovnaká	2
zhoršila sa	3
nevie, bez odpovede (NEPONÚKAJTE)	4

EB63.4 QA5

QA6	Očakávate, že sa v priebehu najbližších piatich rokov Vaša osobná situácia zlepší, zostane rovnaká alebo sa zhorší?
-----	---

	(163)
zlepší sa	1
zostane rovnaká	2
zhorší sa	3
nevie, bez odpovede (NEPONÚKAJTE)	4

EB63.4 QA6

QA7	Rád(a) by som sa Vás spýtal(a) do akej miery dôverujete niektorým inštitúciám. Povedzte mi prosím pre každú z nasledujúcich inštitúcií, či jej skôr dôverujete alebo skôr nedôverujete.
-----	---

	PREČÍTAJTE	SKÔR DÔVERUJ EM	SKÔR NEDÔVE RUJEM	NEVIEM
--	------------	-----------------------	-------------------------	--------

(164)	1	Tlač	1	2	3
(165)	2	Rozhlas	1	2	3
(166)	3	Televízia	1	2	3
(167)	4	Súdy a právny systém Slovenska	1	2	3
(168)	5	Polícia	1	2	3
(169)	6	Armáda	1	2	3
(170)	7	Náboženské inštitúcie	1	2	3
(171)	8	Odbory	1	2	3
(172)	9	Politické strany	1	2	3
(173)	10	Veľké firmy / spoločnosti	1	2	3
(174)	11	Vláda Slovenskej republiky	1	2	3
(175)	12	Národná rada Slovenskej republiky	1	2	3
(176)	13	Európska únia	1	2	3
(177)	14	Organizácia spojených národov	1	2	3
(178)	15	Charitatívne a dobrovoľnícke organizácie	1	2	3

EB63.4 QA7 (4-9-11-12-13-14) - EB62.0 Q10 (1-2-3-5-6-7-8-10-15)

NEPÝTAJTE SA QA8a AŽ QA10a v BG, RO, TR, HR a CY(tč)

QA8a	Vo všeobecnosti si myslíte, že členstvo Slovenska v Európskej únii je...?
------	---

PREČÍTAJTE
------------

	(179)
dobrá vec	1
zlá vec	2
ani dobrá ani zlá vec	3
nevie, bez odpovede (NEPONÚKAJTE)	4

EB63.4 QA8a

QA9a	Ak zvažíte všetky okolnosti, povedali by ste, že Slovensko má alebo nemá prospech a výhody zo vstupu do Európskej únie?
------	---

	(180)
áno, má výhody	1
nie, nemá výhody	2
nevie, bez odpovede (NEPONÚKAJTE)	3

EB63.4 QA9a

QA10a	Ľudia sa rozchádzajú v názoroch na výhody a nevýhody toho, že Slovensko patrí do Európskej únie. Prečítam Vám niektoré oblasti a pre každú z nich mi prosím povedzte, či má členstvo Slovenska v Európskej únii veľmi dobrý, skôr dobrý, skôr zlý alebo veľmi zlý vplyv na túto oblasť?
-------	---

(PREDLOŽTE KARTU SO STUPNICOU – JEDNA ODPOVEĎ V KAŽDOM RIADKU)

	PREČÍTAJTE	Veľmi dobrý	Skôr dobrý vplyv	Skôr zlý vplyv	Veľmi zlý vplyv	Nevie, bez odpovede
--	------------	-------------	------------------	----------------	-----------------	---------------------

(181)	1	Bezpečnosť našej krajiny	1	2	3	4	5
(182)	2	Náš vývoz	1	2	3	4	5
(183)	3	Naša životná úroveň	1	2	3	4	5
(184)	4	Naše poľnohospodárstvo	1	2	3	4	5
(185)	5	Náš priemysel	1	2	3	4	5
(186)	6	Naše služby	1	2	3	4	5
(187)	7	Zamestnanosť v našej krajine	1	2	3	4	5

EB19 TREND MODIFIED

PÝTAJTE SA QA8b AŽ QA10b IBA v BG, RO, TR, HR a CY (tč)

PÝTAJTE SA VŠETKÝCH

QA11 Vo všeobecnosti, aký máte dojem a pocit z Európskej únie - veľmi pozitívny, skôr pozitívny, neutrálny, skôr negatívny alebo veľmi negatívny?

(197)	
Veľmi pozitívny	1
Skôr pozitívny	2
Neutrálny	3
Skôr negatívny	4
Veľmi negatívny	5
NEVIEM	6

EB63.4 QA10

QA12 Ste Vy osobne za alebo proti vývoju smerom k Európskej politickej únii?

(198)	
za	1
proti	2
nevie, bez odpovede (NEPONÚKAJTE)	3

EB63.4 QA11

QA13	Čo pre Vás osobne Európska únia znamená?
------	--

PREDLOŽTE KARTU. MOŽNOSŤ VIACERÝCH ODPOVEDÍ. ROTUJTE - PRI KAŽDOM ROZHOVORE ZMEŇTE PORADIE, V KTOROM SA PÝTATE NA JEDNOTLIVÉ POLOŽKY. V ĽAVOM STĽPCI ZAKRÚŽKUJTE PÍSMENO PRI TEJ POLOŽKE, NA KTORÚ SA BUDETE PÝTAŤ AKO NA PRVÚ. STRIEDAVO ČÍTAJTE ZHORA DOLU A

	(199-214)
mier	1,
ekonomická prosperita	2,
demokracia	3,
sociálna ochrana	4,
sloboda cestovania, štúdia a práce kdekoľvek v Európskej únii	5,
kultúrna rôznorodosť	6,
"silnejšie slovo" vo svete	7,
Euro	8,
nezamestnanosť	9,
byrokracia	10,
plytvanie peniazmi	11,
strata našej kultúrnej identity	12,
zvýšená kriminalita	13,
nedostatočná kontrola vonkajších hraníc	14,
iné (NEPONÚKAJTE) VYPÍŠTE: .....	15,
nevie, bez odpovede (NEPONÚKAJTE)	16,

EB63.4 QA12

QA14	Dáva Vám osobne Európska únia pocit...?
------	---

PREDLOŽTE KARTU - PREČÍTAJTE - MOŽNOSŤ VIACERÝCH ODPOVEDÍ

	(215-222)
nadšenia	1,
nádeje	2,
dôvery	3,
ľahostajnosti	4,
úzkosti	5,
nedôvery	6,
odmietania	7,
nevie, bez odpovede (NEPONÚKAJTE)	8,

EB63.4 QA13

QA15	Povedzte mi prosím pre každý z nasledujúcich výrokov, či s ním skôr súhlasíte alebo skôr nesúhlasíte?
------	---

	PREČÍTAJTE	SKÔR SÚHLASÍ	SKÔR NESÚHLA SÍ	NEVIE
--	------------	-----------------	-----------------------	-------

(223)	1	Môj hlas v Európskej únii niečo znamená	1	2	3
(224)	2	Rozumiem tomu, ako pracuje Európska únia	1	2	3

EB63.4 QA14a&b TREND MODIFIED

QA16	Do akej miery súhlasíte alebo nesúhlasíte s každým z nasledujúcich výrokov?
------	---

PREDLOŽTE KARTU – V KAŽDOM RIADKU LEN JEDNA ODPOVEĎ)

	PREČÍTAJTE	Rozhodne súhlasím	Skôr súhlasím	Skôr nesúhlasí m	Rozhodne nesúhlasí m	Nevie, bez odpovede
--	------------	----------------------	------------------	------------------------	----------------------------	------------------------

(225)	1	Mám dojem, že sa veľmi zapájam do európskych záležitostí	1	2	3	4	5
(226)	2	Chcel(a) by som sa viac zapájať do európskych záležitostí, ale neviem ako	1	2	3	4	5
(227)	3	Európske inštitúcie by mali vyvinúť viac snahy na zapojenie obyvateľov EÚ do európskych záležitostí	1	2	3	4	5
(228)	4	Slovenská vláda by mala vyvinúť viac snahy na zapojenie obyvateľov do európskych záležitostí	1	2	3	4	5
(229)	5	Miestna samospráva na Slovensku by mala vyvinúť viac snahy na zapojenie obyvateľov do európskych záležitostí	1	2	3	4	5

EB64.2 NEW

QA17a	Aká je, podľa Vášho názoru, súčasná rýchlosť budovania Európy? Pozrite si, prosím, tieto čísla. Číslo 1 znamená, že sa nehýbe a číslo 7 znamená najrýchlejšie možné tempo. Vyberte, prosím, číslo, ktoré najlepšie vystihuje Váš názor na súčasnú rýchlosť budovania Európy.
-------	--

QA17b	A ktoré číslo najlepšie zodpovedá tempu, aké by ste si želali?
-------	--

UKÁŽTE KARTU SO STUPNICOU

PREČÍTAJTE	(230)	(231)
	QA17a	QA17b
	SÚČASNÁ RÝCHLOSŤ	ŽELANÁ RÝCHLOSŤ
stojí na mieste	1	1
	2	2
	3	3
	4	4
	5	5
	6	6
prebieha najrýchlejšie, ako je to možné	7	7
nevie, bez odpovede (NEPONÚKAJTE)	8	8

EB62.0 Q19a&b TREND



NEPÝTAJTE SA POLOŽKU 10 v BE, DE, EL, ES, FR, IE, IT, LU, NL, AT, PT a FI (EUROZÓNA)

**QA18** Niektorí ľudia môžu mať obavy z budovania Európy, Európskej únie. Máme tu zoznam vecí, o ktorých niektorí ľudia tvrdia, že sa ich obávajú. Povedzte, prosím, pre každú z nich, či sa jej Vy osobne v súčasnosti obávate alebo nie

PREČÍTAJTE	V súčasnosti sa toho obávam	v súčasnosti sa toho neobávam	nevie
------------	-----------------------------	-------------------------------	-------

(232)	1	Strata moci menších členských štátov	1	2	3
(233)	2	Nárast pašovania drog a medzinárodného organizovaného zločinu	1	2	3
(234)	3	Čoraz zriedkavejšie používanie nášho jazyka	1	2	3
(235)	4	Naša krajina bude platiť viac a viac Európskej únii	1	2	3
(236)	5	Strata sociálnych výhod	1	2	3
(237)	6	Strata národnej identity a kultúry	1	2	3
(238)	7	Ekonomická kríza	1	2	3
(239)	8	Presun pracovných miest do krajín s nižšími výrobnými nákladmi	1	2	3
(240)	9	Viac ťažkostí pre slovenských poľnohospodárov	1	2	3
(241)	10	Koniec slovenskej koruny	1	2	3

EB63.4 QA16

PÝTAJTE SA VŠETKÝCH

**QA19** Približne ako často...

PREDLOŽTE KARTU

PREČÍTAJTE	Každý deň	Niekoľko krát za týždeň	Raz, dvakrát za týždeň	Menšie často	Nikdy	NEVIE
------------	-----------	-------------------------	------------------------	--------------	-------	-------

(242)	1	pozeráte správy v televízii?	1	2	3	4	5	6
(243)	2	čítate správy v novinách?	1	2	3	4	5	6
(244)	3	počúvate správy v rozhlase?	1	2	3	4	5	6

EB63.4 QA17

QA20	Ako hodnotíte svoje znalosti o Európskej únii, jej politike a inštitúciách? Použite nasledujúcu stupnicu od 1 do 10, kde jedna znamená "vôbec nič" a desať "veľmi veľa"
------	---

UKÁŽTE KARTU SO STUPNICOU

(245-246)

NEVIEM VÔBEC NIČ					VIEM VEĽMI VEĽA				
1	2	3	4	5	6	7	8	9	10

nevie, bez odpovede (NEPONÚKAJTE)

11

EB63.4 QA18

QA21	Ktorý z nasledujúcich výrokov je najbližší Vášmu názoru?
------	--

(PREDLOŽTE KARTU – PREČÍTAJTE – LEN JEDNA ODPOVEĎ)

(247)

Rozhodne potrebujem vedieť viac o Európskej únii
Rád(a) by som mal(a) viac informácií o Európskej únii
Som spokojný(á) s tým, čo už viem
Nevie, bez odpovede

1

2

3

4

EB49.0 Q8

QA22	O ktorých témach Európskej únie alebo oblastiach jej politiky by ste chceli mať viac informácií?
------	--

PREDLOŽTE KARTU - PREČÍTAJTE - MOŽNOSŤ VIACERYCH ODPOVEDÍ

	(248-266)
Krajiny a obyvatelia Európskej únie	1,
Európska mena	2,
Rozširovanie Európskej únie o nové krajiny	3,
Vaše práva ako európskeho občana	4,
Spôsob, akým fungujú európske inštitúcie	5,
Zahraničná politika, vonkajšie záležitosti	6,
Jednotný európsky trh	7,
Zamestnanecká politika	8,
Poľnohospodárska a rybárska politika	9,
Spolupráca a politika rozvojovej pomoci, humanitárna pomoc	10,
Politika v oblasti životného prostredia a jadrovej bezpečnosti	11,
Politika v oblasti vedy, výskumu a rozvoja	12,
Regionálna politika, pomoc menej rozvinutým regiónom	13,
Opatrenia pre vzdelávanie, školenia a mládež	14,
Televízna a filmová politika	15,
Kultúrna politika	16,
Spotrebiteľská politika	17,
Zdravotná a sociálna politika	18,
Nevie, bez odpovede	19,

EB49.0 Q9

QA23	Ktoré z nasledujúcich zdrojov využívate, keď hľadáte informácie o Európskej únii, jej politike, o jej inštitúciách? A ktoré ešte?
------	---

UKÁŽTE KARTU - PREČÍTAJTE - MOŽNOSŤ VIACERYCH ODPOVEDÍ

(267-278)

konferencie, prednášky, schôdze	1,
rozhovory s príbuznými, priateľmi, kolegami	2,
denníky	3,
iné noviny a časopisy	4,
televízia	5,
rozhlas	6,
internet	7,
knihy, brožúrky, informačné letáky	8,
telefón (informačné linky, Europe Direct, atď.)	9,
nikdy nehľadám takéto informácie, nezaujíma ma to (SPONTÁNNÉ)	10,
iné (NEPONÚKAJTE) VYPIŠTE: .....	11,
neviem, bez odpovede (NEPONÚKAJTE)	12,

EB63.4 QA19 TREND SLIGHTLY MODIFIED

--

QA24	Myslíte si vo všeobecnosti, že slovenské ... hovoria o Európskej únii príliš veľa, primerane alebo príliš málo?
------	---

(JEDNA ODPOVEĎ V KAŽDOM RIADKU)

	(PREČÍTAJTE)	Príliš veľa	Primerane	Príliš málo	NEVIEM
--	--------------	-------------	-----------	-------------	--------

(279)

1	Televízia	1	2	3	4
2	Rozhlas	1	2	3	4
3	Tlač	1	2	3	4

(280)

(281)

EB63.4 QA20a

QA25	A myslíte si, že slovenské ... hovoria o Európskej únii príliš pozitívne, objektívne alebo príliš negatívne?
------	--

(JEDNA ODPOVEĎ V KAŽDOM RIADKU)

	(PREČÍTAJTE)	Príliš pozitívne	Objektívne	Príliš negatívne	NEVIEM
--	--------------	------------------	------------	------------------	--------

(282)	1	Televízia	1	2	3	4
(283)	2	Rozhlas	1	2	3	4
(284)	3	Tlač	1	2	3	4

EB63.4 QA20b

QA26	Počuli ste už niekedy o...?
------	-----------------------------

	PREČÍTAJTE	ÁNO	NIE	NEVIEM
--	------------	-----	-----	--------

(285)	1	Európskom parlamente	1	2	3
(286)	2	Európskej komisii	1	2	3
(287)	3	Rade Európskej únie	1	2	3
(288)	4	Súdnom dvore Európskych spoločenstiev	1	2	3
(289)	5	Európskom ombudsmanovi	1	2	3
(290)	6	Európskej centrálnej banke	1	2	3
(291)	7	Európskom dvore audítorov	1	2	3
(292)	8	Výbore Európskej únie pre regióny	1	2	3
(293)	9	Hospodárskom a sociálnom výbore Európskej únie	1	2	3

EB63.4 QA21 (1-2-3-4-6) - EB62.0 Q27 (5-7-8-9)

QA27	Povedzte mi prosím ku každej inštitúcii, či jej skôr dôverujete alebo skôr nedôverujete?
------	--

	PREČÍTAJTE	SKÔR DÔVERUJ E	SKÔR NEDÔVE RUJE	NEVIEM
--	------------	----------------------	------------------------	--------

(294)	1	Európsky parlament	1	2	3
(295)	2	Európska komisia	1	2	3
(296)	3	Rada Európskej únie	1	2	3
(297)	4	Súdny dvor Európskych spoločenstiev	1	2	3
(298)	5	Európsky ombudsman	1	2	3
(299)	6	Európska centrálna banka	1	2	3
(300)	7	Európsky dvor audítorov	1	2	3
(301)	8	Výbor Európskej únie pre regióny	1	2	3
(302)	9	Hospodársky a sociálny výbor Európskej únie	1	2	3

EB63.4 QA23 (1-2-3-4-6) - EB62.0 Q29 (5-7-8-9)
--

QA28	Mohli by ste mi prosím povedať, či sú nasledujúce výroky o Európskej únii podľa Vás pravdivé alebo nepravdivé?
------	--

	PREČÍTAJTE	PRAVDIV Ý	NEPRAVD IVÝ	NEVIEM
--	------------	--------------	----------------	--------

(303)	1	Európska únia má v súčasnosti 15 členských štátov	1	2	3
(304)	2	Poslanci Európskeho parlamentu sú volení priamo občanmi Európskej únie	1	2	3
(305)	3	Európska únia má vlastnú hymnu	1	2	3
(306)	4	Posledné Európske voľby sa konali v júni 2002	1	2	3

EB63.4 QA24
-------------

QA 29a A QA29b SA PÝTAJTE IBA v UK
------------------------------------

QA29c A QA29d SA PÝTAJTE IBA v AT
-----------------------------------

PÝTAJTE SA VŠETKÝCH

QA30 Čo si myslíte, ktoré sú dva najdôležitejšie problémy, ktorým musí Slovensko v súčasnosti čeliť?

PREDLOŽTE KARTU Q33 - PONÚKNITE, 2 MOŽNÉ ODPOVEDE

	(311-326)
kriminalita	1,
verejná doprava	2,
ekonomická situácia	3,
rastúce ceny/inflácia	4,
daňový systém	5,
nezamestnanosť	6,
terorizmus	7,
obrana/zahraničná politika	8,
bývanie	9,
príťahovalec	10,
systém zdravotnej starostlivosti	11,
vzdelávací systém	12,
dôchodky	13,
ochrana životného prostredia	14,
iné (NEPONÚKAJTE) VYPIŠTE: .....	15,
nevie, bez odpovede (NEPONÚKAJTE)	16,

EB63.4 QA26

QA31	V ktorých z nasledujúcich oblastí by rozhodnutia, podľa vás, mala vykonávať slovenská vláda samostatne a v ktorých by mala rozhodovať spoločne s Európskou úniou?
------	---

	PREČÍTAJTE - MENTE PORADIE POLOŽIEK. V ĽAVOM STĽPCI ZAKRÚŽKUJTE POLOŽKU, KTOROU ZAČÍNATE OPYTOVANIE.	SLOVENSKÁ VLÁDA	SPOLOČNÉ S EÚ	NEVIE
--	--	--------------------	------------------	-------

(327)	1	Boj proti zločinu	1	2	3
(328)	2	Dane	1	2	3
(329)	3	Boj proti nezamestnanosti	1	2	3
(330)	4	Boj proti terorizmu	1	2	3
(331)	5	Obrana a vonkajšie záležitosti	1	2	3
(332)	6	Pristaňhovalectvo	1	2	3
(333)	7	Vzdelávací systém	1	2	3
(334)	8	Dôchodky	1	2	3
(335)	9	Ochrana životného prostredia	1	2	3
(336)	10	Zdravotná a sociálna starostlivosť	1	2	3
(337)	11	Poľnohospodárska a rybárska politika	1	2	3
(338)	12	Ochrana spotrebiteľa	1	2	3
(339)	13	Vedecký a technologický výskum	1	2	3
(340)	14	Podpora regiónov trpiacich ekonomickými problémami	1	2	3
(341)	15	Energetická politika	1	2	3
(342)	16	Politika v oblasti konkurencie	1	2	3

EB62.0 Q35a TREND MODIFIED
----------------------------



QA32	Aký máte názor na každý z nasledujúcich výrokov? Povedzte mi, prosím, pre každý výrok, či ste "za to" alebo "proti tomu".
------	---

	PREČÍTAJTE - MENTE PORADIE POLOŽIEK. V ĽAVOM STĺPCI ZAKRÚŽKUJTE POLOŽKU, KTOROU ZAČÍNATE OPYTANIE.	ZA	PROTI	NEVIE
--	--	----	-------	-------

(343)	1	Európska menová únia s jednotnou menou - Euro	1	2	3
(344)	2	Spoločná zahraničná politika členských štátov Európskej únie voči iným krajinám	1	2	3
(345)	3	Spoločná obranná a bezpečnostná politika členských štátov Európskej únie	1	2	3
(346)	4	Ďalšie rozšírenie Európskej únie o nové krajiny v budúcnosti	1	2	3
(347)	5	Ústava Európskej únie	1	2	3
(348)	6	Rýchlosť budovania Európy je v jednej skupine krajín vyššia ako v ostatných krajinách	1	2	3
(349)	7	Vyučovanie detí v školách o fungovaní inštitúcií Európskej únie	1	2	3

EB63.4 QA28

QA33a	V týchto dňoch sa veľa rozpráva o tom, aké by mali byť ciele Slovenska v najbližších desiatich alebo pätnástich rokoch. Na tejto karte je zoznam cieľov, o ktorých rôzni ľudia hovoria, že by mali mať najvyššiu prioritu. Povedzte mi prosím, ktorú z nich Vy osobne považujete z dlhodobého hľadiska za najdôležitejšiu?
-------	--

QA33b	A ktorá by bola Vaša druhá voľba?
-------	-----------------------------------

(PREDLOŽTE KARTU - LEN JEDNA ODPOVEĎ)

	(350)	(351)
PREČÍTAJTE	QA33a	QA33b
	Prvý najdôležitejší	Druhý najdôležitejší
Udržiavanie poriadku v krajine	1	1
Dať ľuďom väčšie slovo v dôležitých vládných rozhodnutiach	2	2
Bojovanie proti rastúcim cenám	3	3
Ochraňovanie slobody prejavu	4	4
Nevie, bez odpovede	5	5

EB52.1 Q12a&b

QA34	Teraz Vám prečítam zoznam činností, ktoré by Európska únia mohla uskutočniť. Povedzte mi prosím tri z nich, ktoré by podľa Vás mali byť prioritou pre Európsku úniu.
------	--

UKÁŽTE KARTU - PREČÍTAJTE - NAJVIAC TRI ODPOVEDE

	(352-369)
Prijatie nových členských krajín	1,
Priblížiť sa k občanom Európskej únie, napríklad prostredníctvom lepšieho informovania o Európskej únii, jej politike a inštitúciách	2,
Úspešné zavedenie jednotnej európskej meny - Eura	3,
Boj proti chudobe a vytláčaniu niektorých skupín ľudí na okraj spoločnosti	4,
Ochrana životného prostredia	5,
Zaručenie kvality potravinárskych výrobkov	6,
Ochrana spotrebiteľov a zaručenie kvality ostatných výrobkov	7,
Boj proti nezamestnanosti	8,
Reformovanie inštitúcií Európskej únie a spôsob ich fungovania	9,
Boj proti organizovanému zločinu a pašovaniu drog	10,
Presadzovanie politického a diplomatického významu Európskej únie na celom svete	11,
Udržanie mieru a bezpečnosti v Európe	12,
Garantovanie práv jednotlivca a rešpektovanie princípov demokracie v Európe	13,
Boj proti terorizmu	14,
Boj proti nelegálnemu prisťahovalectvu	15,
Iné (NEPONÚKAJTE) VYPÍŠTE: .....	16,
Žiadne zo spomenutých (SPONTÁNNÉ)	17,
nevie, bez odpovede (NEPONÚKAJTE)	18,

EB63.4 QA29

QA35	Podľa Vášho názoru by rozhodnutia týkajúce sa európskej obrannej politiky mali prijímať vlády jednotlivých štátov, NATO alebo Európska únia?
------	--

LEN JEDNA ODPOVEĎ

	(370)
Vlády jednotlivých štátov	1
NATO	2
Európska únia	3
iné (NEPONÚKAJTE) VYPIŠTE: .....	4
Nevie, bez odpovede	5

EB61 Q31

QA36	S ktorým z nasledujúcich dvoch výrokov najviac súhlasíte?
------	---

(PREČÍTAJTE – IBA JEDNA ODPOVEĎ)

	(371)
Európska únia by mala mať viac finančných prostriedkov na svoje politické ciele	1
Politické ciele Európskej únie nie sú dôvodom na zvyšovanie rozpočtu únie	2
Nevie, bez odpovede	3

EB63.4 QA30

QA37	Na ktorú z nasledujúcich oblastí, podľa Vás, Európska únia mŕňa najviac prostriedkov zo svojho rozpočtu?
------	--

UKÁŽTE KARTU - PREČÍTAJTE - LEN JEDNA ODPOVEĎ

	(372)
Zamestnanosť a sociálne záležitosti	1
Poľnohospodárstvo	2
Vedecký výskum	3
Pomoc regiónom	4
Zahraničná politika a pomoc krajinám mimo Európskej únie	5
Náklady na personál a administratívu, budovy	6
Iné (NEPONÚKAJTE) VYPÍŠTE: .....	7
nevie, bez odpovede (NEPONÚKAJTE)	8

EB63.4 QA31

QA38a	Podľa Vášho názoru, by ste povedali, že Spojené štáty (USA) majú sklon zohrávať v nasledujúcich záležitostiach pozitívnu, negatívnu, alebo ani pozitívnu ani negatívnu úlohu?
-------	---

	PREČÍTAJTE	POZITÍVN U	NEGATÍV NU	ANI POZITÍVN	NEVIEM
--	------------	---------------	---------------	-----------------	--------

(373)	1	mier vo svete	1	2	3	4
(374)	2	boj proti terorizmu	1	2	3	4
(375)	3	rast svetovej ekonomiky	1	2	3	4
(376)	4	boj proti chudobe vo svete	1	2	3	4
(377)	5	ochrana životného prostredia	1	2	3	4

EB63.4 QA33a

QA38b	Podľa Vášho názoru, by ste povedali, že Európska únia má sklon zohrávať v nasledujúcich záležitostiach pozitívnu, negatívnu, alebo ani pozitívnu ani negatívnu úlohu?
-------	---

	PREČÍTAJTE	POZITÍV U	NEGATÍV NU	ANI POZITÍV U ANI NEGATÍV NU	NEVIEM
--	------------	--------------	---------------	--	--------

(378)	1	mier vo svete	1	2	3	4
(379)	2	boj proti terorizmu	1	2	3	4
(380)	3	rast svetovej ekonomiky	1	2	3	4
(381)	4	boj proti chudobe vo svete	1	2	3	4
(382)	5	ochrana životného prostredia	1	2	3	4

EB63.4 QA33b

QA39	Rozmýšľate niekedy o sebe nielen ako o Slovákovi (Slovenke), ale tiež ako o Európanovi (Európanke)? Stáva sa to často, občas alebo nikdy?
------	---

LEN JEDNA ODPOVEĎ

	(383)
Často	1
Občas	2
Nikdy	3
Nevie, bez odpovede	4

EB37.0

QA40	V blízkej budúcnosti sám/samu seba vidíte ako...?
------	---

PREDLOŽTE KARTU - PREČÍTAJTE - LEN JEDNA ODPOVEĎ

	(384)
Len ako Slováka/Slovenku	1
Ako Slováka a Európana/Slovenku a Európanku	2
Ako Európana a Slováka/Európanku a Slovenku	3
Len ako Európana/Európanku	4
nevie, bez odpovede (NEPONÚKAJTE)	5

EB62.0 Q43a verzia dotazníka A

QA41	Nakoľko ste hrdý(á), že ste občanom(občiankou) Slovenskej republiky?
------	--

AK RESPONDENT V OTÁZKE Q1 UVEDIE, ŽE JE OBČANOM INEJ KRAJINY, NAHRAĎTE SR PRÍSLUŠNOU KRAJINOU) JEDNA MZNÁ ODPOVD

	(385)
veľmi hrdý(á)	1
skôr hrdý(á)	2
nie veľmi hrdý(á)	3
vôbec nie hrdý(á)	4
nevie, bez odpovede (NEPONÚKAJTE)	5

EB62.0 Q45

QA42	Povedali by ste, že ste veľmi hrdý/-á, skôr hrdý/-á, nie veľmi hrdý/-á, či vôbec nie hrdý/-á na to, že ste Európan/Európanka?
------	---

LEN JEDNA ODPOVEĎ

	(386)
veľmi hrdý(á)	1
skôr hrdý(á)	2
nie veľmi hrdý(á)	3
vôbec nie hrdý(á)	4
	5
nevie, bez odpovede (NEPONÚKAJTE)	6

EB62.0 Q46

QA43	A rozmyšľáte niekedy o sebe ako o občanovi sveta? Stáva sa to často, občas alebo nikdy?
------	---

LEN JEDNA ODPOVEĎ

	(387)
Často	1
Občas	2
Nikdy	3
Nevie, bez odpovede	4

EB64.2 NEW

QA44	Boli by ste v budúcnosti pre alebo proti vstupu každej z nasledujúcich krajín do Európskej únie?
------	--

(MENTE PORADIE POLOŽIEK)

	(PREČÍTAJTE)	Pre	Proti	NEVIEM
--	--------------	-----	-------	--------

(388)	1	Švajčiarsko	1	2	3
(389)	2	Nórsko	1	2	3
(390)	3	Bosna a Hercegovina	1	2	3
(391)	4	Chorvátsko	1	2	3
(392)	5	Bývalá Juhoslovanská Republika Macedónsko (FYROM)	1	2	3
(393)	6	Srbsko a Čierna hora	1	2	3
(394)	7	Island	1	2	3
(395)	8	Albánsko	1	2	3
(396)	9	Bulharsko	1	2	3
(397)	10	Rumunsko	1	2	3
(398)	11	Ukrajina	1	2	3
(399)	12	Turecko	1	2	3

EB63.4 QB2

QA45	Pri každom z nasledujúcich výrokov mi prosím povedzte, či s ním úplne súhlasíte, skôr súhlasíte, skôr nesúhlasíte alebo vôbec nesúhlasíte.
------	--

(PREDLOŽTE KARTU)

		Úplne súhlasím	Skôr súhlasím	Skôr nesúhlasím	Vôbec nesúhlasím	NEVIEM
--	--	----------------	---------------	-----------------	------------------	--------

(400)	1	Svojou polohou patrí Turecko čiastočne do Európy	1	2	3	4	5
(401)	2	Svojou históriou patrí Turecko čiastočne do Európy	1	2	3	4	5
(402)	3	Vstup Turecka do Európskej únie by posilnilo bezpečnosť v tejto oblasti	1	2	3	4	5
(403)	4	Vstup Turecka do Európskej únie by pomohlo vzájomnému pochopeniu európskych a moslimských hodnôt	1	2	3	4	5
(404)	5	Kultúrne rozdiely medzi Tureckom a členskými štátmi Európskej únie sú príliš závažné na to, aby mohlo dôjsť k jeho vstupu do EÚ	1	2	3	4	5
(405)	6	Vstup Turecka by pomohol omladiť starnúcu európsku populáciu	1	2	3	4	5
(406)	7	Vstup Turecka by mohol zvýšiť riziko imigrácie do rozvinutejších krajín Európskej únie	1	2	3	4	5
(407)	8	Aby mohlo Turecko vstúpiť do Európskej únie v rozpätí desiatich rokov, bude musieť systematicky rešpektovať ľudské práva	1	2	3	4	5
(408)	9	Aby mohlo Turecko vstúpiť do Európskej únie v rozpätí desiatich rokov, bude musieť významne zlepšiť stav svojej ekonomiky.	1	2	3	4	5

EB63.4 QB3

NEPÝTAJTE SA v ES, EL, IT, SI, HU, LU, CY, MT, SK, LV, AT, DE a LT

QA46	
------	--



PÝTAJTE SA VŠETKÝCH

**QA47** Pri každom z nasledujúcich výrokov mi prosím povedzte, či s ním úplne súhlasíte, skôr súhlasíte, skôr nesúhlasíte alebo vôbec nesúhlasíte. Ak všetky členské štáty prijmu Zmluvu o Európskej ústave, bude fungovanie Európskej únie ...

(JEDNA ODPOVEĎ V KAŽDOM RIADKU)

	(PREČÍTAJTE)	Úplne súhlasím	Skôr súhlasím	Skôr nesúhlasím	Vôbec nesúhlasím	NEVIEM
--	--------------	----------------	---------------	-----------------	------------------	--------

(410)	1	demokratickejšie	1	2	3	4	5
(411)	2	efektívnejšie	1	2	3	4	5
(412)	3	prehľadnejšie	1	2	3	4	5

EB63.4 QC8

**QA48** Pri každom z nasledujúcich výrokov mi prosím povedzte, či s ním úplne súhlasíte, skôr súhlasíte, skôr nesúhlasíte alebo vôbec nesúhlasíte. Ak všetky členské štáty prijmu Zmluvu o Európskej ústave, tak Európska únia bude ...

(JEDNA ODPOVEĎ V KAŽDOM RIADKU)

	(PREČÍTAJTE)	Úplne súhlasím	Skôr súhlasím	Skôr nesúhlasím	Vôbec nesúhlasím	NEVIEM
--	--------------	----------------	---------------	-----------------	------------------	--------

(413)	1	silnejšia vo svete	1	2	3	4	5
(414)	2	konkurencieschopnejšia	1	2	3	4	5
(415)	3	viac sociálne orientovaná	1	2	3	4	5

EB63.4 QC9

PÝTAJTE SA IBA V EU25

QA49 Európsku ústavu ratifikovalo 13 krajín, ale Francúzsko a Holandsko hlasovali „proti“. Ktorý z nasledujúcich výrokov najlepšie popisuje váš názor?

PREČÍTAJTE - LEN JEDNA ODPOVEĎ

(416)	
Členské štáty Európskej únie by mali pokračovať v procese ratifikácie Európskej ústavy	1
O Európskej ústave by malo znovu rokovať	2
Od Európskej ústavy by sa malo upustiť	3
Nevie, bez odpovede	4

EB64.2 NEW

PÝTAJTE SA VŠETKÝCH

QA50 Ktorý z nasledujúcich dvoch výrokov najlepšie opisuje Váš názor?

PREČÍTAJTE - LEN JEDNA ODPOVEĎ

(417)	
Európska ústava je potrebná, aby európske inštitúcie dobre fungovali	1
Európska ústava nie je potrebná na to, aby európske inštitúcie dobre fungovali	2
Nevie, bez odpovede	3

EB64.2 NEW

QA51	Vo všeobecnosti by ste povedali, že kvalita života v Európe je v súčasnosti lepšia alebo horšia ako v...?
------	---

PREDLOŽTE KARTU

	PREČÍTAJTE	O VEL' A LEP ŠIA	TRO CHU LEP ŠIA	TRO CHU HOR ŠIA	ROZ HOD NE HOR ŠIA	ROV NAK Á (SP ONT ÁNN E)	NEV IEM
--	------------	------------------------------	--------------------------	--------------------------	--------------------------------	--	------------

(418)	1	Spojených štátoch amerických	1	2	3	4	5	6
(419)	2	Japonsku	1	2	3	4	5	6
(420)	3	Číne	1	2	3	4	5	6
(421)	4	Indii	1	2	3	4	5	6

EB63.4 QD4 TREND SLIGHTLY MODIFIED

QA52	Povedali by ste, že európska ekonomika funguje lepšie, horšie alebo rovnako ako ekonomika...?
------	---

PREDLOŽTE KARTU

	PREČÍTAJTE	LEPŠIE	HORŠIE	ROVNAK O	NEVIEM
--	------------	--------	--------	-------------	--------

(422)	1	Spojených štátov amerických	1	2	3	4
(423)	2	Japonska	1	2	3	4
(424)	3	Číny	1	2	3	4
(425)	4	Indie	1	2	3	4

EB63.4 QD5a

QA53	Pri každej z nasledujúcich oblastí mi prosím povedzte, či je podľa Vášho názoru Európska únia pred, za alebo na rovnakej úrovni ako Spojené štáty.
------	--

(PREDLOŽTE KARTU – JEDNA ODPOVEĎ V KAŽDOM RIADKU)

	PREČÍTAJTE	Pred	Za	Na rovnakej úrovni	NEVIEM
--	------------	------	----	--------------------	--------

(426)	1	Vedecký výskum	1	2	3	4
(427)	2	Výskum v medicíne	1	2	3	4
(428)	3	Ochrana životného prostredia	1	2	3	4
(429)	4	Inovačné technológie	1	2	3	4
(430)	5	Systém zdravotníctva	1	2	3	4
(431)	6	Vzdelávanie	1	2	3	4
(432)	7	Boj proti sociálnej nerovnosti	1	2	3	4
(433)	8	Boj proti nezamestnanosti	1	2	3	4
(434)	9	Boj proti diskriminácii	1	2	3	4
(435)	10	Podmienky pre zakladanie podnikov	1	2	3	4

EB63.4 QD5b

QA54	Vytvorenie jednotného trhu zvýšilo konkurenciu v mnohých oblastiach ako je doprava, telekomunikácie, bankovníctvo a poisťovníctvo. Vo všeobecnosti, by ste povedali, že to má...efekt?
------	--

PREČÍTAJTE - LEN JEDNA ODPOVEĎ

Veľmi pozitívny	(436)
Skôr pozitívny	1
Skôr negatívny	2
Veľmi negatívny	3
Ani pozitívny ani negatívny (NEPONÚKAJTE)	4
nevie, bez odpovede (NEPONÚKAJTE)	5
	6

EB62.1 QB6

QA55	Globalizácia obchodu má mnoho dôsledkov. Čo Vás prvé napadne, keď počujete slovo „globalizácia“?
------	--

PREČÍTAJTE - LEN JEDNA ODPOVEĎ

	(437)
Príležitosti pre slovenské spoločnosti preniknúť na nové trhy	1
Zahraničné investície na Slovensku	2
Presun niektorých spoločností do krajín s lacnejšou pracovnou silou	3
Nárast konkurencie pre slovenské spoločnosti	4
iné (NEPONÚKAJTE) VYPIŠTE: .....	5
nevie, bez odpovede (NEPONÚKAJTE)	6

EB63.4 QD6 TREND SLIGHTLY MODIFIED

QA56	Do akej miery súhlasíte alebo nesúhlasíte s nasledujúcim výrokom: Európska únia nás ochraňuje pred negatívnymi dopadmi globalizácie.
------	--

(PREČÍTAJTE – IBA JEDNA ODPOVEĎ)

	(438)
Rozhodne súhlasím	1
Skôr súhlasím	2
Skôr nesúhlasím	3
Rozhodne nesúhlasím	4
Nevie, bez odpovede	5

EB64.2 NEW

QA57	Ktorý z dvoch nasledujúcich názorov je najbližšie Vášmu? Vo všeobecnosti podniky, ktoré sa presídľia...
------	---

(PREČÍTAJTE – JEDNA ODPOVEĎ V KAŽDOM RIADKU)

	(439)
Nemajú žiadnu inú možnosť pokiaľ chcú predísť svojmu zániku	1
Urobia tak, aby zvýšili svoj zisk	2
nevie, bez odpovede (NEPONÚKAJTE)	3

EB63.4 QD7

QA58	Pre každé z nasledujúcich tvrdení mi povedzte, či rozhodne súhlasíte, skôr súhlasíte, skôr nesúhlasíte alebo rozhodne nesúhlasíte.
------	--

PREDLOŽTE KARTU

	PREČÍTAJTE	ROZHODNE SÚHLASÍ M	SKÔR SÚHLASÍ M	SKÔR NESÚHLA SÍM	ROZHODNE NESÚHLA SÍM	NEVIEM
--	------------	--------------------------	----------------------	------------------------	----------------------------	--------

(440)	1	Potrebuje prísťahovalcov, aby pracovali v niektorých oblastiach nášho hospodárstva	1	2	3	4	5
(441)	2	Príchod prísťahovalcov do Európy môže účinne vyriešiť problém starnutia európskej populácie	1	2	3	4	5

EB62.1 QB9

AK "V SÚČASNOSTI PRACUJE", OZNAČENÉ 5 AŽ 18 V D15a

QA59	Povedali by ste, že ste si úplne istý(á), skôr istý(á), nie veľmi istý(á) alebo vôbec nie istý(á) tým, že si udržíte Vaše doterajšie zamestnanie počas nasledujúcich mesiacov?
------	--

PREČÍTAJTE - LEN JEDNA ODPOVEĎ

	(442)
úplne istý(á)	1
skôr istý(á)	2
nie veľmi istý(á)	3
vôbec nie istý(á)	4
nevie, bez odpovede (NEPONÚKAJTE)	5

EB62.1 QB15

PÝTAJTE SA VŠETKÝCH

QA60 Ak sa teraz zamyslíte nad budúcnosťou dôchodkami, povedali by ste, že v ich budúcnosť ...?

PREČÍTAJTE - LEN JEDNA ODPOVEĎ

	(443)
máte veľkú dôveru	1
skôr máte dôveru	2
skôr nemáte dôveru	3
vôbec nemáte dôveru	4
nevie, bez odpovede (NEPONÚKAJTE)	5

EB62.1 QB17

AK "V SÚČASNOSTI PRACUJE", OZNAČENÉ 5 AŽ 18 V D15a

QA61 Ak by ste si mali vybrať z nasledujúcich možností zameraných na financovanie dôchodkového systému na Slovensku, ktorá z nich by bola pre Vás najpriateľnejšia?

PREČÍTAJTE - LEN JEDNA ODPOVEĎ

	(444)
Pracovať do neskoršieho veku a tým i dlhšie prispievať na dôchodok	1
Ponechať súčasný dôchodkový vek a zvýšiť Vaše príspevky na dôchodkové poistenie	2
Ponechať súčasný dôchodkový vek a zmieriť sa s tým, že dostanete menej	3
Žiadna zo spomenutých možností (NEPONÚKAJTE)	4
Kombinácia všetkých troch možností (NEPONÚKAJTE)	5
nevie, bez odpovede (NEPONÚKAJTE)	6

EB62.1 QB18a

AK "V SÚČASNOSTI NEPRACUJE", OZNAČENÉ 1 AŽ 4 V D15a

QA62 Ak by ste si mali vybrať z nasledujúcich možností zameraných na financovanie dôchodkového systému na Slovensku, ktorá z nich by bola pre pracujúceho človeka najpriateľnejšia?

PREČÍTAJTE - LEN JEDNA ODPOVEĎ

	(445)
Pracovať do neskoršieho veku a tým i dlhšie prispievať na dôchodok	1
Ponechať súčasný dôchodkový vek a zvýšiť príspevky pracujúcich na dôchodkové poistenie	2
Ponechať súčasný dôchodkový vek a zmieriť sa s tým, že ľudia dostanú menej	3
Žiadna zo spomenutých možností (NEPONÚKAJTE)	4
Kombinácia všetkých troch možností (NEPONÚKAJTE)	5
nevie, bez odpovede (NEPONÚKAJTE)	6

EB62.1 QB18b

PÝTAJTE SA VŠETKÝCH

QA63 Ktoré z nasledujúcich opatrení na zvýšenie výkonnosti európskej ekonomiky by ste uprednostnili ?

PREČÍTAJTE - 3 MOŽNÉ ODPOVEDE

	(446-453)
Predĺženie oficiálnej pracovnej doby	1,
Zlepšenie vzdelania a profesionálny výcvik	2,
Investovanie do výskumu a vývoja	3,
Uľahčenie procedúry založenia nových spoločností	4,
Efektívnejšie využívanie energie	5,
Investovanie do infraštruktúry (diaľnice, železnice, atď.)	6,
iné (NEPONÚKAJTE) VYPIŠTE: .....	7,
nevie, bez odpovede (NEPONÚKAJTE)	8,

EB63.4 QD8



QA64	V súvislosti s vysokými cenami energie sa hovorí o nových opatreniach, ktoré by pomohli ľuďom znížiť spotrebu energie. Čo by malo byť podľa Vás prioritou zodpovedných orgánov, aby pomohli ľuďom znížiť spotrebu energie?
------	--

(PREČÍTAJTE - 2 MOŽNÉ ODPOVEDE)

	(454-459)
Poskytnúť viac informácií o tom, ako efektívne využívať energiu	1,
Vytvoriť daňové zvýhodnenia na podporu efektívneho využívania energie	2,
Zaviesť hospodárnejšie normy pre spotrebiče	3,
Prísnejšie kontrolovať dodržiavanie existujúcich noriem pre efektívne využívanie energií	4,
Iné (UPRESNITE - SPONTÁNNÉ)	5,
Nevie, bez odpovede	6,

EB64.2 NEW

QA65	S cieľom znížiť našu závislosť na dovážaných energetických zdrojoch musia vlády voľiť zo zoznamu možných riešení, ktoré sú niekedy finančne náročné. Na ktoré z nasledujúcich vecí by sa mala slovenská vláda v najbližších rokoch sústrediť?
------	---

PREDLOŽTE KARTU - PREČÍTAJTE - 2 MOŽNÉ ODPOVEDE

	(460-467)
Podporovať špičkový výskum nových energetických technológií (vodík, čisté uhlie, atď.)	1,
Prijať regulačné opatrenia za účelom zníženia našej závislosti na ropе	2,
Rozvíjať využívanie jadrovej energie	3,
Rozvíjať využívanie slnečnej energie	4,
Rozvíjať využívanie veternej energie	5,
Žiadne z nich (SPONTÁNNÉ)	6,
Iné (UPRESNITE - SPONTÁNNÉ)	7,
Nevie, bez odpovede	8,

EB64.2 NEW

SPÝTAJTE SA VO VERZII A

QA66a Boli by ste pripravený(á) platiť viac za energiu z obnoviteľných zdrojov ako za energiu z iných zdrojov? (AK ÁNO) O koľko viac by ste boli ochotný(á) platiť?

(PREDLOŽTE KARTU - PREČÍTAJTE - LEN JEDNA ODPOVEĎ)

	(468)
Nie som ochotný(á) platiť viac	1
Áno, platiť(a) by som až o 5% viac	2
Áno, platiť(a) by som až o 6 až 10% viac	3
Áno, platiť(a) by som až o 11 až 25% viac	4
Áno, platiť(a) by som až o viac ako 25%	5
Nevie, bez odpovede	6

EB57.0 Q26

SPÝTAJTE SA VO VERZII B

QA66b Ako možno viete, momentálne čelíme novým výzvam v oblasti energie (ako vysoké ceny energie, medzinárodné záväzky znížiť emisie oxidu uhličitého - CO<sub>2</sub>), ktoré by mohli od obyvateľstva vyžadovať isté úsilie. S ktorým z nasledujúcich názorov najviac súhlasíte?

(PREDLOŽTE KARTU - PREČÍTAJTE - LEN JEDNA ODPOVEĎ)

	(469)
Keďže sa nechystám zmeniť svoje zvyky v spotrebe energie, bol(a) by som pripravený(á) platiť viac	1
Keďže sa chystám znížiť svoju spotrebu energie, nebol(a) by som pripravený(á) platiť viac	2
Žiaden z nich (SPONTÁNNÉ)	3
Nechystám sa zmeniť svoje zvyky v spotrebe energie a nebol(a) by som pripravený(á) platiť viac (SPONTÁNNÉ)	4
Chystám sa znížiť svoju spotrebu energie a bol(a) by som pripravený(á) platiť viac (SPONTÁNNÉ)	5
Iné (UPRESNITE - SPONTÁNNÉ)	6
Nevie, bez odpovede	7

EB64.2 NEW

PÝTAJTE SA VŠETKÝCH

**QA67** Na akej úrovni je podľa Vás rozumné prijímať rozhodnutia, ktoré povedú k riešeniu energetických problémov, ktorým musíme čeliť v najbližších rokoch?

(PREČÍTAJTE - LEN JEDNA ODPOVEĎ)

Na európskej úrovni	(470)
Na vnútroštátnej úrovni	1
Na miestnej úrovni	2
Nevie, bez odpovede	3
	4

EB64.2 NEW

**QA68** Ukážem Vám zoznam výrobkov alebo zariadení. Ak sa rozhodnete kúpiť si nový, povedzte mi prosím, či venujete veľa pozornosti, málo pozornosti alebo žiadnu pozornosť energii, ktorú spotrebovávajú.

(JEDNA ODPOVEĎ V KAŽDOM RIADKU)

	PREČÍTAJTE	Veľa pozornosti	Málo pozornosti	Žiadnu pozornosť	Nevie, bez odpovede
--	------------	-----------------	-----------------	------------------	---------------------

(471)

1	Žiarovka	1	2	3	4
2	Chladnička	1	2	3	4
3	Osobný automobil	1	2	3	4

EB57.0 Q27 TREND MODIFIED

QA69	Predpokladajme, že by cena za jeden liter bezolovnatého benzínu/nafty dosiahla výšku 50 Sk. Používali by ste svoje auto oveľa menej, trochu menej alebo rovnako?
------	--

PREČÍTAJTE - LEN JEDNA ODPOVEĎ

	(474)
Oveľa menej	1
Trochu menej	2
Rovnako často	3
Nehodí sa (NEPONÚKAJTE)	4
Nevie, bez odpovede	5

EB64.2 NEW

AK "OVEĽA MENEJ" ALEBO "TROCHU MENEJ", OZNAČENÉ 1 ALEBO 2 V QA69

QA70	Čo by ste urobili ako prvé, aby ste obmedzili používanie auta?
------	--

PREČÍTAJTE - LEN JEDNA ODPOVEĎ

	(475)
Viac by ste používali verejnú dopravu	1
Prestahovali by ste sa bližšie k pracovisku	2
Delili by ste sa o auto s príbuznými, priateľmi, susedmi...	3
Chodili by ste viac pešo	4
Používali by ste bicykel	5
Iné (NEPONÚKAJTE) VYPÍŠTE: .....	6
Nevie, bez odpovede	7

EB64.2 NEW

Teraz prejdime k ďalšej téme

QB SA PÝTAJTE IBA V EU25

DEMOGRAFIA

PÝTAJTE SA VŠETKÝCH

**D1** V politike sa hovorí o "ľavici" a "pravici". Kde by ste sa Vy zaradili s Vašimi názormi na tejto stupnici?

(PREDLOŽTE KARTU) - (NENÚTTE - AK ZAVÁHA, SKÚSTE ZNOVU)

(515-516)

ĽAVICA					PRAVICA				
1	2	3	4	5	6	7	8	9	10

Odmietol (NEPONÚKAJTE)

11

nevie, bez odpovede (NEPONÚKAJTE)

12

EB63.4 D1

NIE OTÁZKY D2 AŽ D6

D7	Aký je Váš rodinný stav?
----	--------------------------

UKÁŽTE KARTU - PREČÍTAJTE - LEN JEDNA ODPOVEĎ

	(517-518)
ženatý/vydatá	1
znovu ženatý/znovu vydatá	2
slobodný(á), v súčasnosti žije s partnerom(kou)	3
slobodný(á), nikdy nežil(a) s partnerom(kou)	4
slobodný(á), predtým žil(a) s partnerom(kou), teraz žije sám/sama	5
rozvedený(á)	6
odlúčený(á)	7
vdova/vdovec	8
iné (NEPONÚKAJTE) VYPIŠTE: .....	9
odmietnutie (SPONTÁNNE)	10

EB63.4 D7

D8	Koľko ste mali rokov, keď ste ukončili Vaše vzdelanie? Máme na mysli riadne, denné štúdium.
----	---

Pokiaľ stále študuje zapíšte 00. Ak nikdy nenavštevoval(a) ani základnú školu, zapíšte 98; ak nevie, alebo neodpovedal(a) zapíšte 99.

(519-520)

--	--

EB63.4 D8

NIE JE OTÁZKA D9

D10	Pohlavie
-----	----------

	(521)
Muž	1
Žena	2

EB63.4 D10

D11	Koľko máte rokov?
-----	-------------------

(522-523)

--	--

EB63.4 D11
------------

NIE JE OTÁZKA D12 AŽ D14
--------------------------

D15 a&b SA PÝTAJTE PO ZADANÍ Q1
---------------------------------

NIE OTÁZKY D16 AŽ D24
-----------------------

D25	Povedali by ste, že žijete...?
-----	--------------------------------

PREČÍTAJTE
------------

(524)

na vidieku, na dedine
v malom alebo v strede veľkom meste
vo veľkom meste
nevie, bez odpovede (NEPONÚKAJTE)

1  
2  
3  
4

EB63.4 D25
------------

NIE OTÁZKY D26 AŽ D39
-----------------------

D40a	Mohli by ste mi povedať koľko osôb, starších ako 15 rokov žije vo vašej domácnosti - vrátane Vás?
------	---

PREČÍTAJTE A ZAPÍŠTE
----------------------

(525-526)

--	--

EB63.4 D40a
-------------

D40b	Koľko detí, mladších ako 10 rokov žije vo vašej domácnosti?
------	---

PREČÍTAJTE A ZAPÍŠTE, AK ŽIADNE, ZAPÍŠTE "00"
---

(527-528)

--	--

EB63.4 D40b
-------------

D40c	A koľko detí, vo veku 10 až 14 rokov žije vo vašej domácnosti?
------	--

PREČÍTAJTE A ZAPÍŠTE, AK ŽIADNE, ZAPÍŠTE "00"
---

(529-530)

--	--

EB63.4 D40c
-------------

D41 A D42 SÚ POZASTAVENÉ
--------------------------

D43a	Máte vo Vašej domácnosti pevnú telefónnu linku?
------	---

D43b	Máte Vy osobne mobilný telefón?
------	---------------------------------

	(531)	(532)
	D43a	D43b
	Pevná linka	Mobilný telefón
Áno	1	1
Nie	2	2

EB63.4 D43a D43b
------------------

D46 A D47 SÚ POZASTAVENÉ
--------------------------

OTÁZKA D48 NIE JE
-------------------



(NENAVRHUJTE - ZAZNAČTE - MOŽNOSŤ VIACERÝCH ODPOVEDÍ) - (ZADAJTE ZOZNAM HLAVNÝCH TELEVÍZNYCH STANÍC DOSTUPNÝCH NA SLOVENSKU + INÉ)

D49a Môžete mi povedať, ktoré televízne stanice, ak nejaké, pozeráte pravidelne, teda aspoň päťkrát do týždňa?

OZNAČENIA TELEVÍZNYCH STANÍC (NÁRODNÉ KÓDY)

(533,534-553)

TV Markíza; Jednotka (STV 1); TV JOJ; Dvojka (STV 2); NOVA; RTL KLUB; TA 3; Magyar TV 1; Prima TV; TV2; ČT 1; ČT 2; Magyar TV 2; Spektrum; INÉ

EB64.2 NEW

(NENAVRHUJTE - ZAZNAČTE - MOŽNOSŤ VIACERÝCH ODPOVEDÍ) - (ZADAJTE ZOZNAM HLAVNÝCH ROZHLASOVÝCH STANÍC DOSTUPNÝCH NA SLOVENSKU + INÉ)

D49b Môžete mi povedať, ktoré rozhlasové stanice, ak nejaké, počúvate pravidelne, teda aspoň päťkrát do týždňa?

OZNAČENIA ROZHLASOVÝCH STANÍC (NÁRODNÉ KÓDY)

(554,555-574)

Rádio Slovensko; Rádio Expres; Fun rádio; Rádio Okey; Rádio Regina; Rádio FM (Rádio Rock FM); Rádio Lumen; Rádio Východ b 1 (Prešov); Rádio Twist; Danubius Rádio; N Rádio (Nitra); Sláger Rádio; INÉ

EB64.2 NEW

(NENAVRHUJTE - ZAZNAČTE - MOŽNOSŤ VIACERÝCH ODPOVEDÍ) - (ZADAJTE ZOZNAM HLAVNÝCH DENNÍKOV DOSTUPNÝCH NA SLOVENSKU + INÉ)

D49c Môžete mi povedať, ktoré denníky, ak nejaké, čítate pravidelne, teda aspoň trikrát do týždňa?

OZNAČENIA DENNÍKOV (NÁRODNÉ KÓDY)

(575,576-595)

Nový čas; Pravda; SME; Šport; Korzár; Új Szó; Hospodárske noviny; Večerník; Prešovský večerník; INÉ

EB64.2 NEW

D50	Na ktoré nasledujúce účely používate Internet aspoň raz do týždňa?
-----	--

PREČÍTAJTE - MOŽNOSŤ VIACERÝCH ODPOVEDÍ

	(596-611)
Hľadanie informácií (pomocou vyhľadávačov)	1,
Čítanie novín	2,
Počúvanie rozhlasu	3,
Pozeranie televízie	4,
Návšteva blogov - amatérskych osobných stránok často zameraných na komentáre k aktuálnym udalostiam	5,
Návšteva diskusných fór, nemáme na mysli chaty [čety]	6,
Návšteva chatov [četov]	7,
Nakupovanie online, tj. nakupovanie cez Internet	8,
Návšteva stránok o voľnom čase (šport, autá, atď.)	9,
Využívanie internetového bankovníctva - obsluha bankovného účtu cez Internet	10,
Návšteva stránok vlády, ministerstiev alebo štátnej samosprávy	11,
Vyhľadávanie praktických informácií (predpoveď počasia, cestovné poriadky, atď.)	12,
Nepoužívam Internet/nemám prístup na Internet	13,
Internet používam menej často (SPONTÁNNE)	14,
Iné (NEPONÚKAJTE) VYPÍŠTE: .....	15,
Nevie, bez odpovede	16,

EB64.2 NEW

PROTOKOL ROZHOVORU

P1 DÁTUM ROZHOVORU

(612-613)  

		DEŇ
--	--	-----

(614-615)  

		MESIAC
--	--	--------

EB63.4 P1

P2 ČAS ZAČIATKU ROZHOVORU

POUŽITE 24 HODINOVÝ ČASOVÝ ÚSEK

(616-617)  

		HODINA
--	--	--------

(618-619)  

		MINÚTY
--	--	--------

EB63.4 P2

P3 TRVANIE ROZHOVORU V MINÚTACH

(620-622)  

			MINÚTY
--	--	--	--------

EB63.4 P3

P4 Počet osôb, prítomných počas rozhovoru, vrátane anketára

(623)	
dvaja (anketár a respondent)	1
traja	2
štyria	3
piati a viac	4

EB63.4 P4

P5	Spolupráca respondenta
----	------------------------

	(624)
výborná	1
celkom dobrá	2
priemerná	3
zlá	4

EB63.4 P5
-----------

P6	Veľkosť miesta bydliska
----	-------------------------

do 1 000 obyvateľov; 1 000-5 000 obyvateľov; 5 001-20 000 obyvateľov; 20 001 - 100 000 obyvateľov; viac ako 100 000 obyvateľov
--

(625-626)

--	--

EB63.4 P6
-----------

P7	Okres
----	-------

Vypíšte:
----------

(627-628)

--	--

EB63.4 P7
-----------

P8	Poštové smerové číslo
----	-----------------------

(629-636)

--	--	--	--	--	--	--	--

EB63.4 P8
-----------

P9	Číslo výberového bodu
----	-----------------------

(637-644)

--	--	--	--	--	--	--	--

EB63.4 P9
-----------

P10	Číslo anketára
-----	----------------

(645-652)

--	--	--	--	--	--	--	--

EB63.4 P10
------------

P11	Hodnotový faktor
-----	------------------

(653-660)

--	--	--	--	--	--	--	--

EB63.4 P11
------------

PÝTAJTE SA IBA v LU, BE, ES, FI, EE, LV a MT
--

P13	Jazyk rozhovoru
-----	-----------------

(661)

Jazyk 1	1
Jazyk 2	2
Jazyk 3	3

EB63.4 P13
------------