

EUROBAROMETER 64

DIE ÖFFENTLICHE MEINUNG IN DER EUROPÄISCHEN UNION

Befragung : Oktober - November 2005

Veröffentlichung : Juni 2006

Inhaltsverzeichnis

EINLEITUNG	5
I. DAS LEBEN IN DER EUROPÄISCHEN UNION	8
1. Das Meinungsklima	8
1.1. Die persönliche Zufriedenheit.....	8
1.2. Veränderungen in der persönlichen Situation	11
1.3. Erwartungen für die Zukunft.....	14
1.3.1 Erwartungen für verschiedene Bereiche	14
1.3.2. Arbeitsplatzsicherheit im Brennpunkt	17
1.4. Die Hauptsorgen der europäischen Bürger	19
1.5. Prioritäten für die Verbesserung der wirtschaftlichen Leistungsfähigkeit der Europäischen Union.....	20
2. Politische Werte	22
2.1. Die Verbreitung des Postmaterialismus.....	22
2.2. Vertrauen in Institutionen und Organisationen	23
2.3. Nationalstolz	25
II. DIE EUROPÄISCHE UNION UND IHRE BÜRGER	27
1. Europäische Demokratie	27
1.1. Das Vertrauen in die Europäische Union	28
1.2. Das Gefühl der Bürger, dass ihre Stimme zählt.....	32
1.3. Einbindung in europäische Angelegenheiten	35
1.4. Wer sollte größere Anstrengungen unternehmen, um die Bürger mehr in europäische Angelegenheiten einzubeziehen?	39
2. Die Unionsbürgerschaft und die Bedeutung der Europäischen Union	40
2.1. Was bedeutet die Europäische Union den Bürgern?	40
2.2. Die von der Europäischen Union ausgelösten Gefühle	41
2.3. Die Unionsbürgerschaft	42
2.3.1. Der Begriff der Unionsbürgerschaft	42
2.3.2. Die Unionsbürgerschaft in der nahen Zukunft.....	45
2.4. Europastolz	48

3.	Die Mitgliedschaft in der Europäischen Union heute	51
3.1.	Die Mitgliedschaft in der Europäischen Union: eine gute Sache?	51
3.1.1.	In den Mitgliedstaaten	51
3.1.2.	In den Beitritts- und Bewerberländern	55
3.2.	Die Vorteile der EU-Mitgliedschaft	57
3.2.1.	In den Mitgliedstaaten	57
3.2.2.	In den Beitritts- und Bewerberländern	61
3.2.3.	Die Vorteile der (künftigen) EU-Mitgliedschaft	62
3.3.	Das Bild der Europäischen Union	66
4.	Die europäischen Institutionen	69
4.1.	Der Bekanntheitsgrad der europäischen Institutionen	69
4.2.	Das Vertrauen in die europäischen Institutionen	71
4.2.1.	Die Europäische Kommission	72
4.2.2.	Das Europäische Parlament	73
4.2.3.	Beide Institutionen im Vergleich	74
4.3.	Die Präsidentschaft des Rates der Europäischen Union	76
5.	Informationen über die Europäische Union	78
5.1.	Die Haltung der Europäer zu Informationen im Allgemeinen	79
5.2.	Der subjektive Kenntnisstand über die Europäische Union	80
5.2.1.	Die Wissensskala	80
5.2.2.	Das Verständnis der Funktionsweise der Europäischen Union	83
5.3.	Das tatsächliche Wissen über die Europäische Union	85
5.3.1.	Der Wissenstest	85
5.3.2.	Das Wissen darüber, wofür der Haushalt der Europäischen Union ausgegeben wird	87
5.4.	Der Wunsch nach mehr Informationen über die Europäische Union	90
5.5.	Die Informationsquellen über die Europäische Union	94
5.6.	Die Europäische Union in den nationalen Medien	95
5.6.1.	Die Medienpräsenz der Europäischen Union	95
5.6.2.	Wie die Europäische Union in den Medien dargestellt wird	96

III. DIE AKTUELLE ROLLE DER EUROPÄISCHEN UNION 97**1. Die aktuelle Rolle der Europäischen Union 97**

- 1.1. Die Prioritäten der Europäischen Union 97
- 1.2. Beschlüsse gemeinsam oder national fassen? 99
- 1.3. Die internationale Rolle der Europäischen Union 100

2. Zustimmung zu aktuellen politischen Themen 102

- 2.1. Die Gemeinsame Sicherheits- und Verteidigungspolitik 102
 - 2.1.1. Zustimmung zur ESVP 102
 - 2.1.2. Wer sollte Entscheidungen über die europäische Verteidigungspolitik treffen? 104
- 2.2. Zustimmung zu einer gemeinsamen Außenpolitik 106
- 2.3. Die Zustimmung zur einheitlichen Währung 108

IV. DIE KÜNFTIGE ROLLE DER EUROPÄISCHEN UNION 110**1. Die Geschwindigkeit beim Aufbau Europas 110**

- 1.1. Die Entwicklung hin zu einer europäischen politischen Union 110
- 1.2. Die künftigen finanziellen Mittel der Europäischen Union 113
- 1.3. Die Geschwindigkeit beim Aufbau Europas 116
- 1.4. Auf dem Weg zu einem Europa der zwei Geschwindigkeiten? 119
- 1.5. Welche Ängste löst der Aufbau Europas aus? 121

2. Die Verfassung und ihre Zukunft 122

- 2.1. Die Zustimmung zu einer europäischen Verfassung 122
- 2.2. Die Zukunft der europäischen Verfassung 127

3. Zustimmung zu einer künftigen Erweiterung 133

- 3.1. Zustimmung zu einer zusätzlichen Erweiterung 133
- 3.2. Die Auswahl der künftigen Mitgliedstaaten 136
- 3.3. Die Türkei-Frage 138

V. DIE EUROPÄISCHE UNION UND DIE GLOBALISIERUNG 140**1. Die Europäische Union im Vergleich mit anderen globalen Akteuren 140**

- 1.1. Die Wirtschaft im Vergleich..... 140
- 1.2. Die Lebensqualität im Vergleich 142
- 1.3. Der direkte Vergleich mit den USA..... 144

2. Die Globalisierung 146

- 2.1. Weltbürgertum 146
- 2.2. Die Zunahme des Wettbewerbs..... 147
- 2.3. Wahrgenommene Globalisierung des Handels..... 150
- 2.4. Die Gründe, aus denen Unternehmen ihren Standort verlagern..... 152
- 2.5. Protektionismus 153

SCHLUSSFOLGERUNGEN 155**ANHÄNGE**

Technisches Datenblatt
Fragebogen
Ergebnistabellen

EINLEITUNG

Die Befragungen für dieses Standard-Eurobarometer wurden zwischen dem 10. Oktober und 5. November 2005 in schwierigem politischen Kontext durchgeführt, nach dem negativen Ausgang der Referenden zur Europäischen Verfassung in Frankreich und den Niederlanden, sowie schwierigen Debatten über den Haushalt der Europäischen Union. Die Ereignisse der Vormonate haben zweifellos Spuren in der öffentlichen Meinung hinterlassen. Umso treffender ist der Name der Befragung, denn ein Barometer misst etwas zu einem bestimmten Zeitpunkt, das mit sich verändernden Bedingungen schwankt. Dieses Standard-Eurobarometer spiegelt die europäische öffentliche Meinung in der Zeit der Reflexion und Diskussion wider.

Dieses Standard-Eurobarometer erfasst 30 Länder und Gebiete: die 25 Mitgliedstaaten, die zwei Beitrittskandidaten (Bulgarien und Rumänien), die zwei Bewerberländer (Kroatien und die Türkei) und die türkisch-zyprische Gemeinschaft. Es wurde von der Generaldirektion Kommunikation der Europäischen Kommission in Auftrag gegeben und von TNS Opinion & Social, einem Konsortium aus TNS und EOS Gallup Europe, durchgeführt. Dabei wurde die Methodik der Generaldirektion Kommunikation (Referat "Meinungsumfragen und Medienbeobachtung") für die Standard-Eurobarometer-Umfragen angewandt. Diesem Bericht ist ein technischer Hinweis zur Durchführung der Interviews durch die Institute des TNS Opinion & Social-Netzwerks beigelegt. Darin werden die angewandte Interviewmethode und die Konfidenzintervalle im Einzelnen beschrieben.¹

In diesem Bericht werden die mit der Europäischen Union und ihrem Aufbau in Verbindung stehenden großen Themenbereiche der Reihe nach behandelt:

- ◆ Als Erstes konzentrieren wir uns auf das Leben in der Europäischen Union, d.h. auf das allgemeine Stimmungsbild, die Erwartungen der Bürger für die Zukunft, die wichtigsten Sorgen der EU-Bürger zum jetzigen Zeitpunkt und das soziopolitische Klima.
- ◆ Im zweiten Teil des Berichts stehen die Beziehungen zwischen der Europäischen Union und ihren Bürgern im Mittelpunkt. Wir sehen uns an, wie es um die Demokratie in Europa und die europäische Identität steht, stellen die Kernindikatoren des Eurobarometers vor und analysieren, was die Bürger von den europäischen Institutionen halten. Auch der Wissens- und Informationsstand der Bürger ist Thema dieses Teils.
- ◆ Im dritten Teil des Berichts geht es insbesondere um eine Reihe aktueller Politikfelder, nämlich die Gemeinsame Außen- und Sicherheitspolitik, die Gemeinsame Außenpolitik und die einheitliche Währung. In diesem Kapitel beschäftigen wir uns aber auch damit, wie die Öffentlichkeit die Rolle der Europäischen Union mit Blick auf ihre Prioritäten wahrnimmt, insbesondere auch im Vergleich zur Rolle der USA und auf welcher Ebene Entscheidungen getroffen werden sollen.
- ◆ Im vierten Teil geht es um die Zukunft der Europäischen Union, die Geschwindigkeit des europäischen Aufbaus, die Zukunft der Verfassung und künftige Erweiterungen.

¹ Die Ergebnistabellen sind im Anhang aufgeführt. Die angegebenen Gesamtzahlen können eine Differenz von einem Punkt gegenüber der Summe der Einzelzellen aufweisen. Ebenso ist zu beachten, dass die in den Tabellen dieses Berichts angegebenen Gesamtprozentzahlen 100% übersteigen können, wenn der oder die Befragte die Möglichkeit hatte, bei einer Frage mehrere Antworten zu geben.

- ♦ Im letzten Teil des Berichts befassen wir uns mit der Europäischen Union aus globaler Sicht. Wir betrachten das Leben in der Europäischen Union im Vergleich mit dem Leben in anderen Wirtschaftsräumen der Welt und untersuchen die Meinungen der Europäerinnen und Europäer zur Globalisierung.

In diesem Bericht analysieren wir die Ergebnisse und ihre Veränderungen in Bezug auf den Durchschnitt der 25 Mitgliedstaaten der Europäischen Union und auf nationaler Ebene. Die Durchschnittswerte der Vorjahre geben die Resultate für die Gesamtzahl der Mitgliedstaaten der Europäischen Union in ihrer Zusammensetzung zum jeweiligen Zeitpunkt der Umfrage wieder.

Darüber hinaus enthält der Bericht kurze Kommentare zur Differenzierung der Antworten nach bestimmten soziodemografischen Charakteristiken der befragten Personen (Geschlecht, Alter usw.) und nach bestimmten weiteren Indikatoren wie der Haltung der Befragten zur Europäischen Union, ihrer Einordnung als Meinungsführer² oder ihrer politischen Neigung³.

***Wir möchten allen Bürgerinnen und Bürgern der Europäischen Union danken,
die in all den Jahren an Eurobarometer-Umfragen teilgenommen haben.
Ohne sie wäre dieser Bericht nicht möglich gewesen.***

***Eurobarometer-Website:
http://europa.eu.int/comm/public_opinion/index_en.htm***

² INDEX MEINUNGSFÜHRER: 1. ++; 2. +; 3. -; 4. - -

QA1. Würden Sie sagen, dass Sie, wenn Sie mit Freunden zusammen sind, politische Dinge häufig, gelegentlich oder niemals diskutieren?

QA2. Kommt es vor, dass Sie Ihre Freunde, Ihre Arbeitskollegen oder Ihre Bekannten von einer Meinung überzeugen, auf die Sie selbst großen Wert legen? Geschieht dies ... Häufig - Von Zeit zu Zeit - Nie.

Wenn ein Befragter häufig oder von Zeit zu Zeit versucht, seine Gesprächspartner zu überzeugen, oder regelmäßig über Politik diskutiert, gilt er als Meinungsführer der Kategorie 1 (++) . Ein Befragter, der hingegen nur selten oder niemals versucht, seine Gesprächspartner zu überzeugen, und niemals über Politik diskutiert, wird nicht als Meinungsführer (Kategorie 4 --) angesehen.

³ In der Politik spricht man von "links" und "rechts". Wie würden Sie persönlich Ihren politischen Standpunkt auf dieser Liste einordnen? (1-4) Links; (5-6) Mitte; (7-10) Rechts.

Anmerkung

Dieses Standard-Eurobarometer, das im Oktober und November 2005 (Nr. 64) durchgeführt wurde, ist Teil der Eurobarometer-Befragung Nr. 64.2.

Die Länder sind mit ihren amtlichen Abkürzungen wiedergegeben. Die im Bericht verwendeten Abkürzungen lauten wie folgt:

ABKÜRZUNGEN

EU25	Europäische Union - 25 Mitgliedstaaten
EU15	Europäische Union - 15 Mitgliedstaaten vor der letzten Erweiterung (1. Mai 2004)
NMS	Neue Mitgliedstaaten - die 10 Mitgliedstaaten, die der EU bei der letzten Erweiterung beigetreten sind
WN	Weiß nicht
BE	Belgien
CZ	Tschechische Republik
DK	Dänemark
D-E	Ostdeutschland
DE	Deutschland
D-W	Westdeutschland
EE	Estland
EL	Griechenland
ES	Spanien
FR	Frankreich
IE	Irland
IT	Italien
CY	Republik Zypern*
CY (tcc)	Nicht von der Regierung der Republik Zypern kontrollierter Landesteil
LT	Litauen
LV	Lettland
LU	Luxemburg
HU	Ungarn
MT	Malta
NL	Niederlande
AT	Österreich
PL	Polen
PT	Portugal
SI	Slowenien
SK	Slowakei
FI	Finnland
SE	Schweden
UK	Vereinigtes Königreich
BG	Bulgarien
HR	Kroatien
RO	Rumänien
TR	Türkei

* Zypern ist als Ganzes einer der 25 Mitgliedstaaten der Europäischen Union. Der gemeinschaftliche Besitzstand ist jedoch in dem Teil des Landes, der nicht der Kontrolle der Regierung der Republik Zypern untersteht, ausgesetzt. Aus praktischen Gründen sind nur die Interviews, die in dem von der Regierung der Republik Zypern kontrollierten Landesteil geführt wurden, in der Kategorie "CY" ausgewiesen und in den EU25-Durchschnitt einbezogen. Die Interviews, die in dem nicht von der Regierung der Republik Zypern kontrollierten Landesteil geführt wurden, sind dagegen in der Kategorie "CY(tcc)" (tcc: *Turkish Cypriot Community*, türkisch-zyprische Gemeinschaft) ausgewiesen.

I. DAS LEBEN IN DER EUROPÄISCHEN UNION

Zu Beginn dieses Berichts stecken wir den Kontext ab, in dem die öffentliche Meinung zur Europäischen Union, ihrer Politik und ihren Institutionen analysiert werden muss. Wir gehen dabei auf zwei Aspekte ein, nämlich:

- ♦ **Das allgemeine Meinungsklima:** persönliche Zufriedenheit, Einschätzung der Vergangenheit und Erwartungen für die Zukunft, Hauptsorgen der Menschen und Ansichten zur Wirtschaft.
- ♦ **Politische Werte:** Postmaterialismus und wie verbreitet er ist, Vertrauen in Institutionen und Nationalstolz.

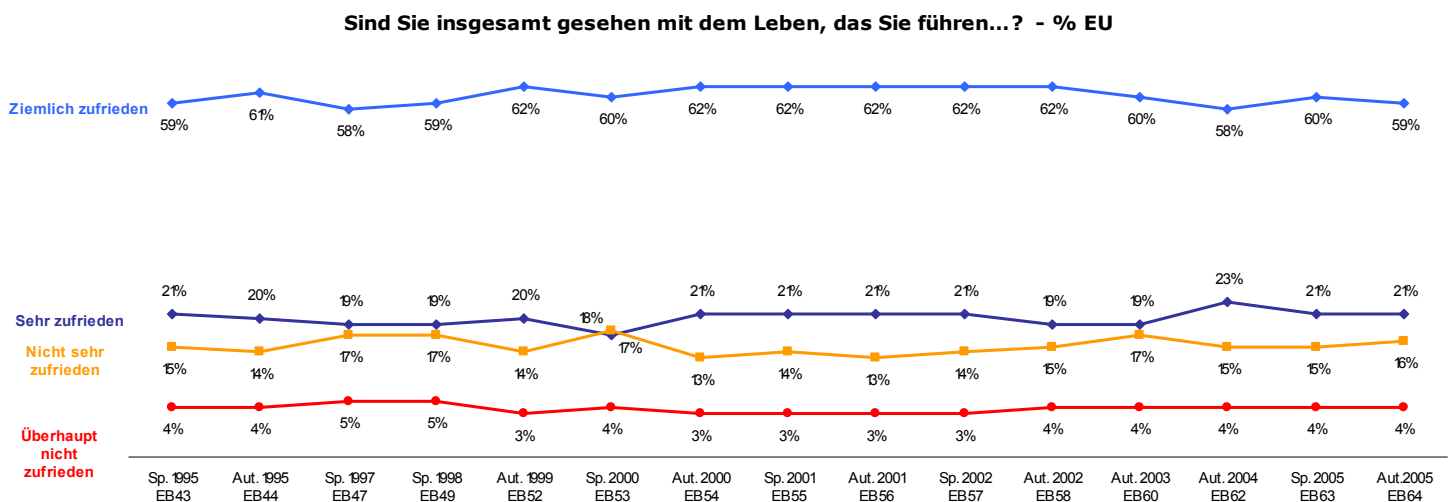
1. Das Meinungsklima

In diesem ersten Kapitel nehmen wir uns das Meinungsklima in Europa vor, das den Hintergrund zur Haltung der Menschen gegenüber der Europäischen Union, ihrer Politik und ihren Institutionen bildet. In welcher allgemeinen Stimmung sind Europas Bürger am Ende des Jahres 2005? Und welches sind ihre Erwartungen und ihre Hauptsorgen für das kommende Jahr?

1.1. Die persönliche Zufriedenheit

- Die persönliche Zufriedenheit bleibt positiv -

Die Zufriedenheit der europäischen Bürger mit dem Leben, das sie führen, ändert sich im Zeitverlauf nur wenig. Ihre allgemeine Stimmung ist positiv und die große Mehrheit der Menschen in der Europäischen Union ist insgesamt gesehen mit dem Leben zufrieden (80%)⁴, das sie führen



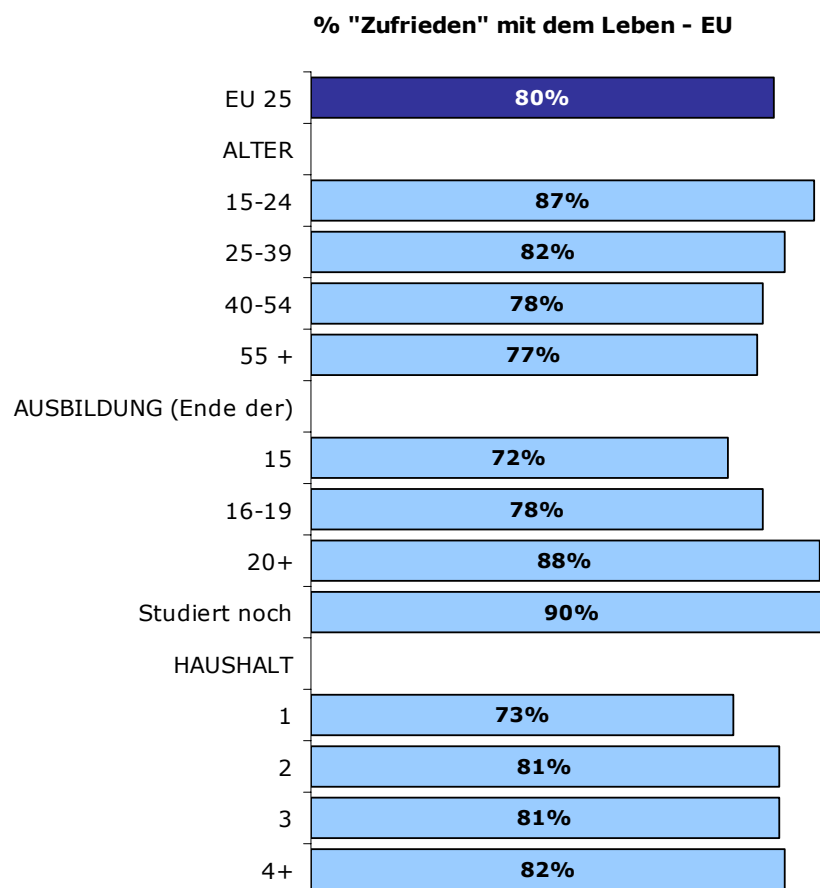
⁴ QA3. Sind Sie insgesamt gesehen mit dem Leben, das Sie führen, sehr zufrieden, ziemlich zufrieden, nicht sehr zufrieden oder überhaupt nicht zufrieden?

Erwartungsgemäß ist die Zufriedenheit mit dem eigenen Leben je nachdem, welche soziodemografischen Charakteristiken die Befragten aufweisen, verschieden.

Je jünger die europäischen Bürger sind, desto eher sind sie mit ihrem jetzigen Leben zufrieden. So sind 87% der 15- bis 24-Jährigen, aber nur 77% der über 55-Jährigen mit ihrem Leben zufrieden.

Der Zufriedenheitsgrad steigt auch mit der Ausbildung. Während nämlich nur 72% der Befragten mit Schulausbildung bis zum Alter von 15 Jahren Zufriedenheit äußern, sind dies bei den Befragten, deren Ausbildung bis zum Alter von 20 Jahren oder länger gedauert hat, 88%. Bei Studenten ist der Anteil sogar noch höher (90%).

Schließlich neigen allein lebende Befragte eher dazu, insgesamt gesehen mit ihrem Leben weniger zufrieden zu sein, als Befragte, die mit mehreren Personen in einem Haushalt zusammenleben.



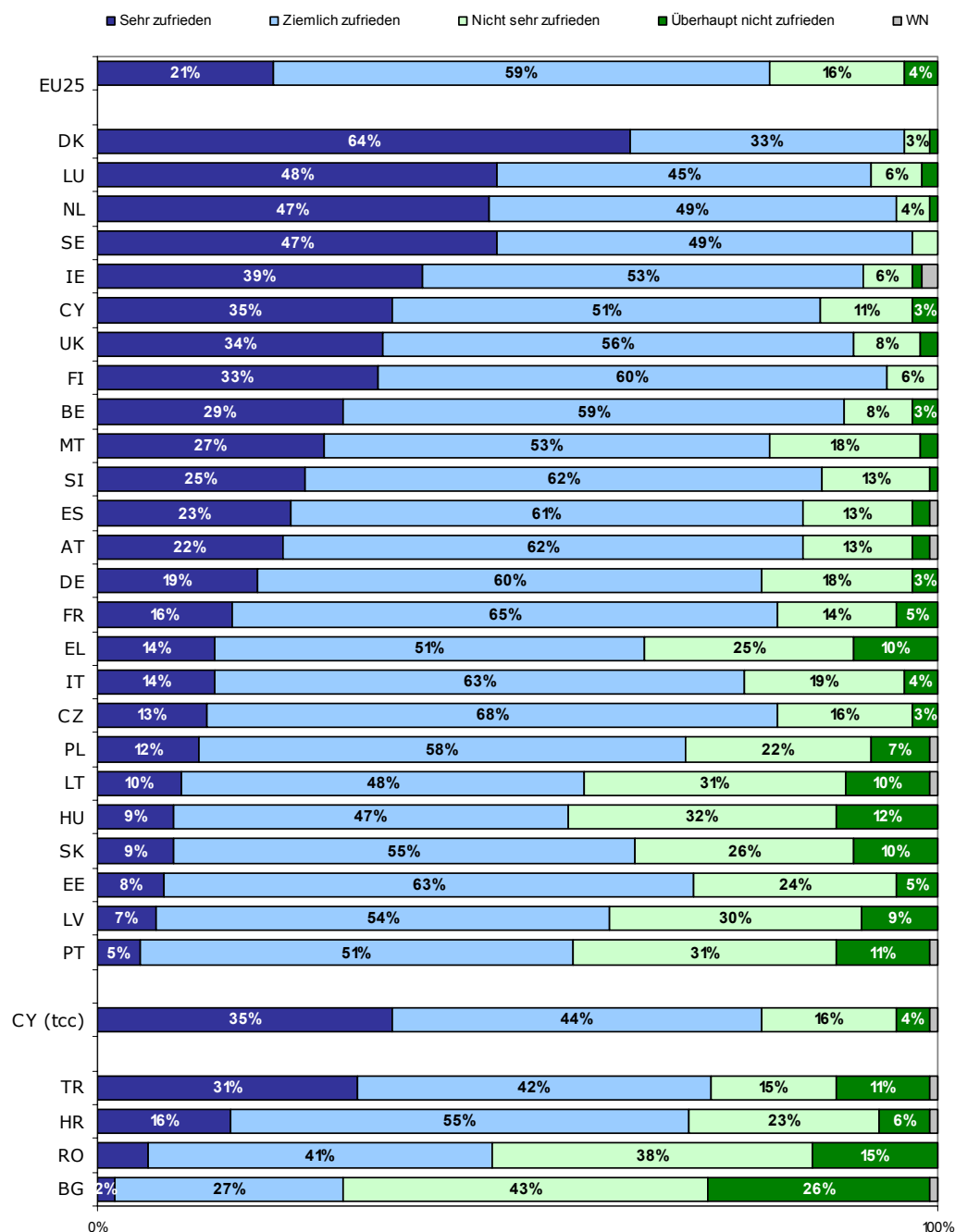
Wenn in der Europäischen Union auch insgesamt die Antworten positiv ausfallen, so sind doch erhebliche Unterschiede zwischen den einzelnen Ländern festzustellen.

In Dänemark, den Niederlanden, Schweden, Luxemburg und Irland sind mehr als 9 von 10 Befragten insgesamt gesehen mit ihrem Leben zufrieden. Rund zwei Drittel der Dänen sind sogar "sehr zufrieden" mit ihrem Leben (64%).

In Ungarn, Litauen, Portugal und Lettland hingegen ist mehr als jeder vierte Bürger nicht mit dem Leben zufrieden, das er führt.

Und während fast drei Viertel der Befragten in der Türkei mit ihrem Leben zufrieden sind (73%), ist die Mehrheit der Befragten in Rumänien (53%) und vor allem in Bulgarien (69%) mit ihrem derzeitigen Leben unzufrieden.

Sind Sie insgesamt gesehen mit dem Leben, das Sie führen... ?

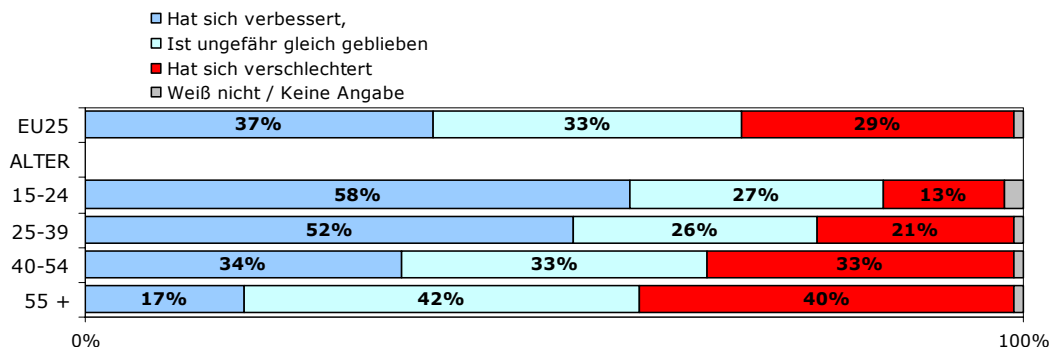


1.2. Veränderungen in der persönlichen Situation

- Europas Bürger sind gemischter Meinung über die letzten fünf Jahre, sehen die Zukunft aber optimistisch -

Wenn die Befragten ihre persönliche Situation heute mit der vor fünf Jahren vergleichen, gehen ihre Meinungen auseinander. 37% denken, dass sich ihre Situation verbessert hat, 33%, dass sie sich nicht verändert hat, und 29%, dass sie sich verschlechtert hat.⁵ Es besteht ein starker Zusammenhang zwischen dem Alter und der Art und Weise, wie die Bürger Veränderungen ihrer Situation in den letzten fünf Jahren einordnen. Je jünger nämlich die europäischen Bürger sind, desto positiver fällt ihre Ansicht darüber aus, wie sich ihr Leben verändert hat. So sind 58% der 15- bis 24-Jährigen der Meinung, dass sich ihre persönliche Situation verbessert hat, während bei den über 55-Jährigen nur 17% diese Einschätzung teilen. Bei der ältesten Befragtengruppe meint ein ähnlich hoher Anteil (vier von zehn), dass die eigene Situation ungefähr gleich geblieben ist (42%) oder sich verschlechtert hat (40%).

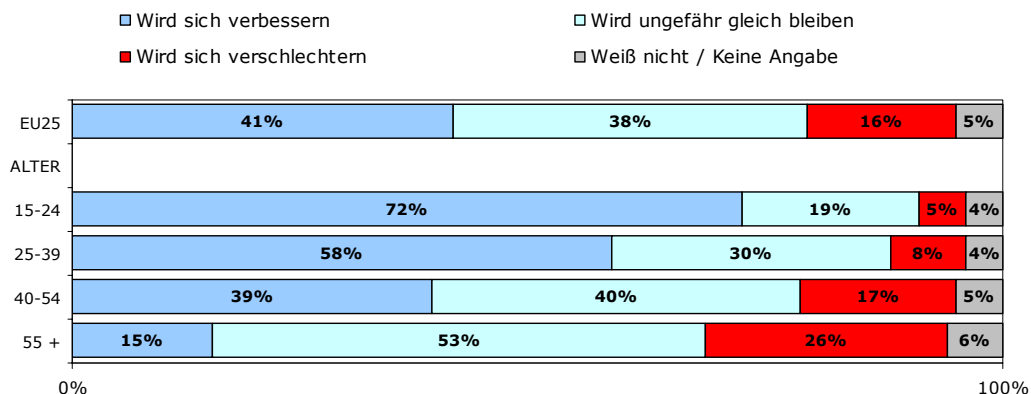
Vergleich der gegenwärtigen persönlichen Situation mit der vor fünf Jahren - % EU



Was die nächsten fünf Jahre angeht, zeigen sich die EU-Bürger im Allgemeinen recht optimistisch⁶. 41% der im Herbst 2005 Befragten glauben, dass sich ihre persönliche Situation verbessern wird, 38%, dass sie ungefähr gleich bleiben wird. Nur 16% der EU-Bürger fürchten, dass sich ihre persönliche Situation in den nächsten fünf Jahren verschlechtern wird.

Einmal mehr ist das Alter eine wichtige Variable, die die Meinungen der Befragten bestimmt. Je jünger die Befragten sind, desto stärker neigen sie zu Optimismus. 72% der 15- bis 24-Jährigen erwarten, dass sich ihre Situation verbessern wird. Bei den über 55-Jährigen sind dies nur 15%.

Erwartung an die persönliche Situation in den nächsten fünf Jahren - % EU



⁵ QA5. Wenn Sie Ihre gegenwärtige Situation mit der vor fünf Jahren vergleichen: Würden Sie dann sagen, sie hat sich verbessert, sie ist ungefähr gleich geblieben oder sie hat sich verschlechtert?

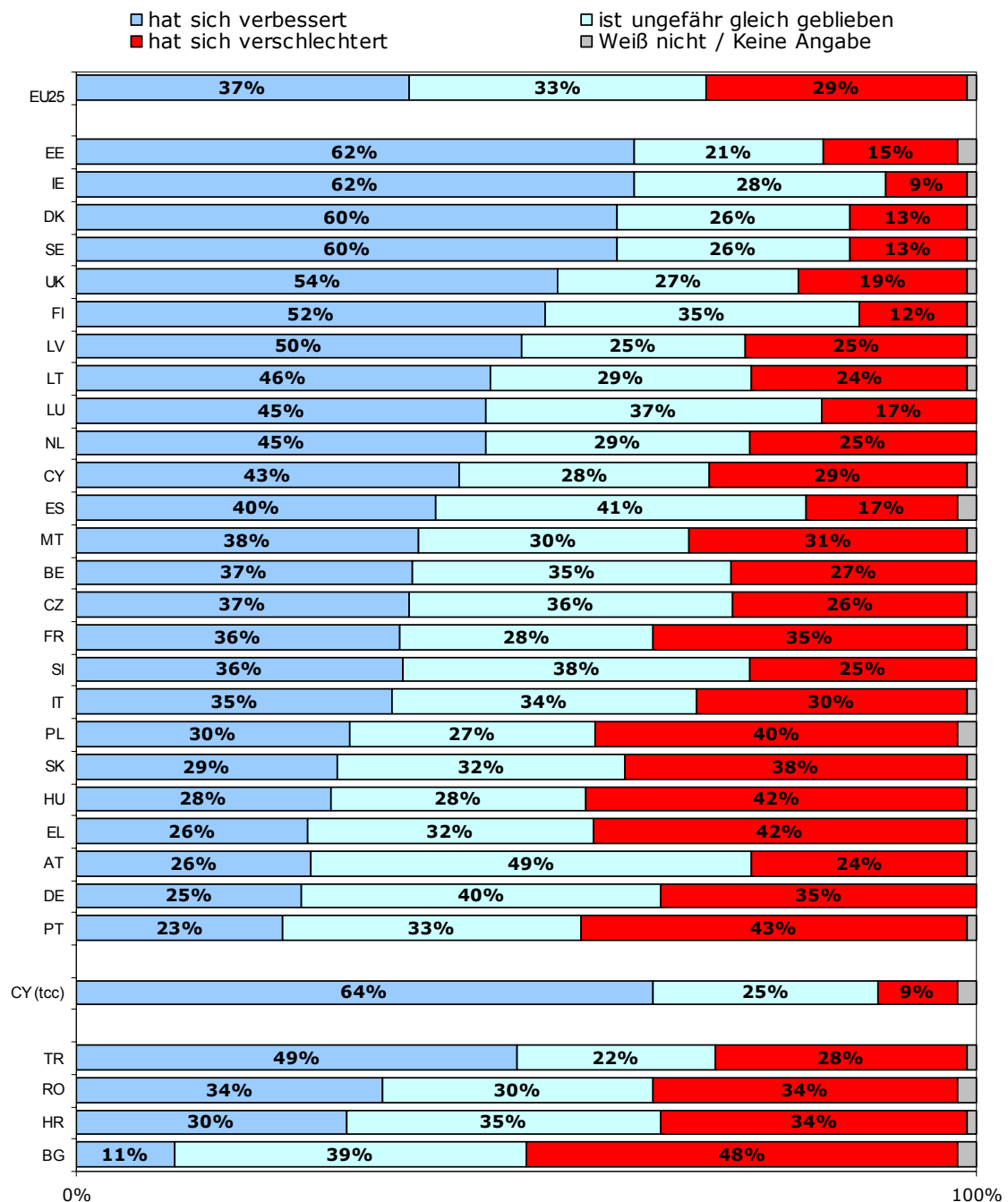
⁶ QA6. Und wenn Sie an die nächsten fünf Jahre denken: Expecten Sie, dass sich Ihre persönliche Situation verbessert, dass sie ungefähr gleich bleibt oder dass sie sich verschlechtert?

Auf Länderebene fällt die Bilanz der Veränderungen der persönlichen Situation in den letzten fünf Jahren bei den Bürgern in Estland (62%), Irland (62%), Dänemark (60%) und Schweden (60%) am positivsten aus.

Im Gegensatz dazu ist ein relativ hoher Anteil der Bürger in Portugal (43%), Ungarn (42%), Griechenland (42%) und Polen (40%) der Ansicht, dass ihre jetzige Situation schlechter ist als vor fünf Jahren.

Bei den Beitrittskandidaten und Bewerberländern sind lediglich 11% der Befragten in Bulgarien der Meinung, dass sich ihre Situation in den letzten fünf Jahren verbessert hat, 48% glauben jedoch, dass sie sich verschlechtert hat. In der Türkei hingegen hat fast die Hälfte der Befragten den Eindruck, dass sich ihre Situation in den zurückliegenden fünf Jahren verbessert hat (49%).

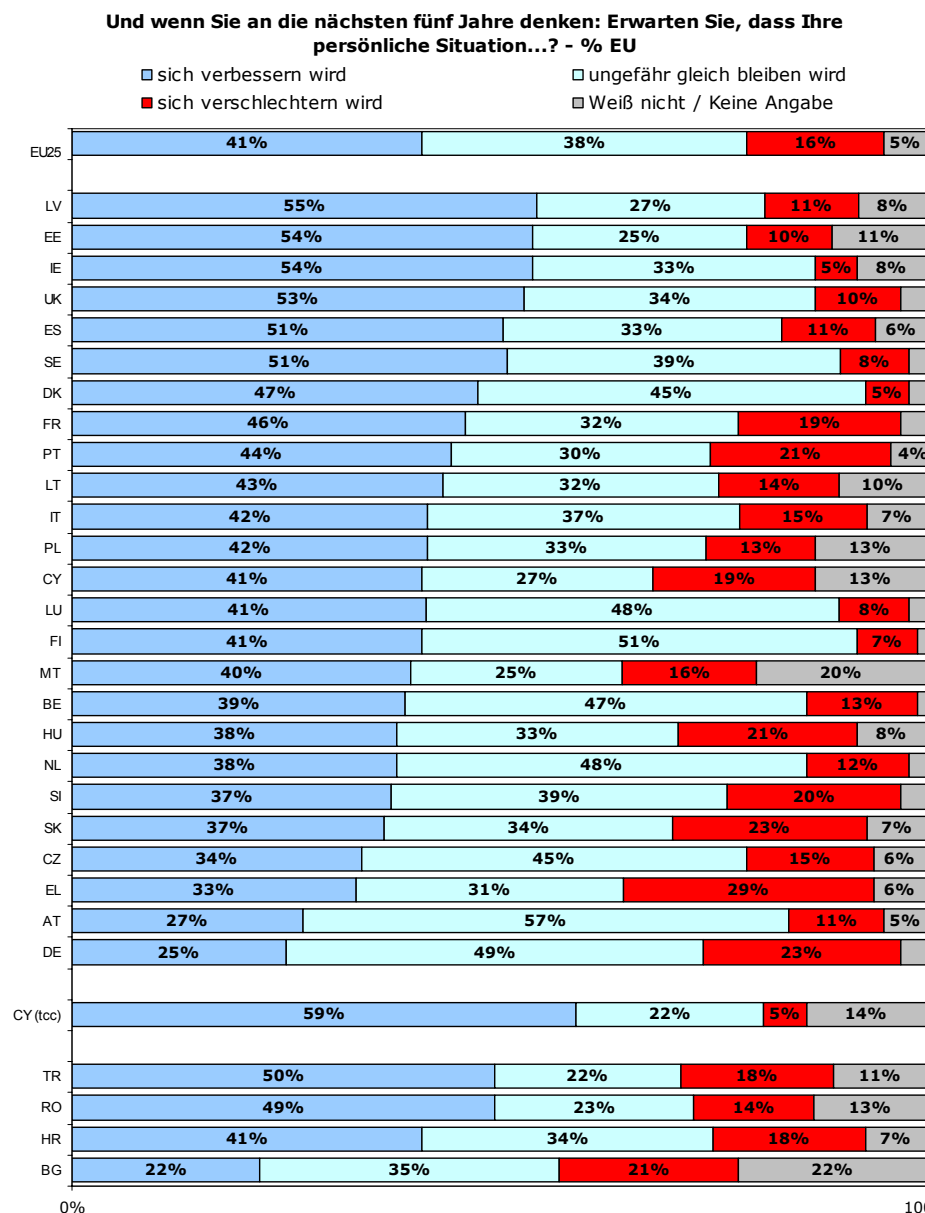
Wenn Sie Ihre gegenwärtige Situation mit der vor fünf Jahren vergleichen, würden Sie dann sagen, sie...? - % EU



Was die **Aussichten für die nächsten fünf Jahre** angeht, ist über die Hälfte der Bürger in Lettland (55%), Estland (54%), Irland (54%), dem Vereinigten Königreich (53%), Spanien (51%) und Schweden (51%) optimistisch. Im Vergleich zu den Ergebnissen vom Frühjahr 2005 fehlt allerdings ein Land auf der Liste, nämlich Malta, da hier ein deutlicher Einbruch in der optimistischen Stimmung zu verzeichnen ist (40%, -11 Punkte).

In Österreich (57%), Finnland (51%), Deutschland (49%), Luxemburg (48%) und den Niederlanden (48%) ist gut jeder zweite Befragte der Ansicht, dass seine/ihre Situation gleich bleiben wird. In Griechenland denken dagegen die meisten Bürger, dass sich die persönliche Situation in den nächsten fünf Jahren verschlechtern wird (29%, +4 Punkte).

Die Bürger in Rumänien und der Türkei sind optimistisch, glauben doch 49% bzw. 50% von ihnen, dass sich ihre persönliche Situation in den nächsten fünf Jahren verbessern wird. In Bulgarien sind die Meinungen geteilt, ein gleich großer Prozentsatz glaubt, dass sich die persönliche Situation verbessern oder verschlechtern wird, während ein gutes Drittel erwartet, dass die Situation gleich bleiben wird (35%). Anzumerken ist jedoch, dass sich in Bulgarien 22% der Befragten außer Stande sahen, eine Meinung abzugeben. Das bestätigt einmal mehr die Unsicherheit, mit der sie in die Zukunft blicken.



1.3 Erwartungen für die Zukunft

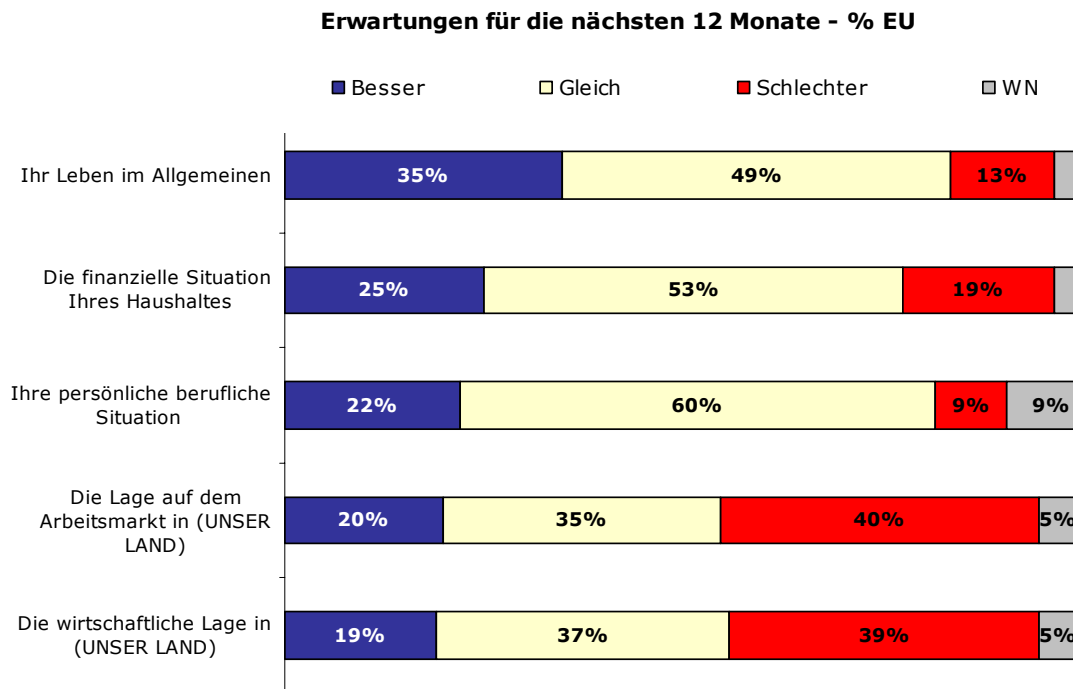
1.3.1 Erwartungen für verschiedene Bereiche

Europas Bürger setzen positive Erwartungen in ihre persönliche Situation. Weniger optimistisch sehen sie dagegen die Lage auf dem Arbeitsmarkt und die wirtschaftliche Lage in ihrem Land. Allerdings ist eine starke Schwankungsbreite zwischen den Mitgliedstaaten zu beobachten.⁷

- Anhaltender Pessimismus bei der Lage der Wirtschaft und auf dem Arbeitsmarkt im eigenen Land -

Die positivsten Erwartungen betreffen das **Leben im Allgemeinen**. So sind 35% der Befragten der Ansicht, dass ihr Leben in den nächsten zwölf Monaten besser sein wird, 49% erwarten keine Veränderung und nur 13% gehen davon aus, dass es schlechter sein wird. Damit sind die Ergebnisse denen vom vergangenen Frühjahr sehr ähnlich.

Relativ optimistisch sehen Europas Bürger auch **die finanzielle Situation ihres Haushaltes** und **ihre persönliche berufliche Situation**. Eine nicht unerhebliche Minderheit (19%) geht indes davon aus, dass sich die finanzielle Situation ihres Haushaltes in den nächsten zwölf Monaten verschlechtern wird.



Das Vertrauen der Befragten in ihre persönliche Situation steht in deutlichem Gegensatz zum Eindruck, den sie von der **Lage auf dem Arbeitsmarkt und der wirtschaftlichen Lage in ihrem Land** haben. Die verbreitetste Erwartung ist nämlich, dass sich diese beiden Aspekte in den nächsten zwölf Monaten verschlechtern werden (40% bzw. 39%).

⁷ QA4. Welche Erwartungen haben Sie an die nächsten 12 Monate? Werden die nächsten 12 Monate besser, schlechter oder gleich sein, wenn es um Folgendes geht?

1. Ihr Leben im Allgemeinen, 2. Die wirtschaftliche Lage in (UNSER LAND), 3. Die finanzielle Situation Ihres Haushaltes, 4. Die Lage auf dem Arbeitsmarkt in (UNSER LAND), 5. Ihre persönliche berufliche Situation.

Verglichen mit der vorausgehenden Standard-Eurobarometer-Umfrage deuten jedoch die Erwartungen an die Lage am Arbeitsmarkt auf eine etwas aufgehelltere Stimmung hin. So ist der Anteil der positiven Antworten um zwei Punkte gestiegen, der der negativen Antworten um zwei Punkte gesunken.

	Ihr Leben im Allgemeinen		Die finanzielle Situation Ihres Haushaltes		Ihre persönliche berufliche Situation		Die wirtschaftliche Lage in (UNSER LAND)		Die Lage auf dem Arbeitsmarkt in (UNSER LAND)	
	EB63	EB64	EB63	EB64	EB63	EB64	EB63	EB64	EB63	EB64
	Sp. 2005	Aut. 2005	Sp. 2005	Aut. 2005	Sp. 2005	Aut. 2005	Sp. 2005	Aut. 2005	Sp. 2005	Aut. 2005
Besser	34%	35%	24%	25%	22%	22%	19%	19%	18%	20%
Schlechter	11%	13%	18%	19%	9%	9%	37%	39%	42%	40%
Gleich	51%	4%	55%	53%	61%	60%	38%	37%	34%	35%
WN	3%	3%	3%	3%	8%	9%	6%	5%	6%	5%

Zudem gilt der pessimistische Ausblick bei diesen beiden nationalen Indikatoren nicht für alle Mitgliedstaaten. So übertrifft in Estland, Litauen, Irland und Dänemark die Zahl der Bürger mit positiven Erwartungen für die nächsten zwölf Monate die der Bürger mit pessimistischen Erwartungen. Dagegen meinen in Portugal, Griechenland und Zypern mehr als sechs von zehn Befragten, dass sich sowohl die wirtschaftliche Lage als auch die Lage auf dem Arbeitsmarkt in ihrem Land in den nächsten zwölf Monaten schlechter entwickeln werden.

Die Erwartungen für die nächsten zwölf Monate (nach Ländern)

Ihr Leben im Allgemeinen			Die finanzielle Situation Ihres Haushaltes			Ihre persönliche berufliche Situation			Die wirtschaftliche Lage in (UNSER LAND)			Die Lage auf dem Arbeitsmarkt in (UNSER LAND)		
Besser	Schlechter	Gleich	Besser	Schlechter	Gleich	Besser	Schlechter	Gleich	Besser	Schlechter	Gleich	Besser	Schlechter	Gleich

EU25	35%	13%	49	25%	19%	53%	22%	9%	60%	19%	39%	37%	20%	40%	35%
------	-----	-----	----	-----	-----	-----	-----	----	-----	-----	-----	-----	-----	-----	-----

BE	32%	11%	57%	20%	15%	65%	19%	6%	67%	12%	50%	37%	15%	55%	30%
CZ	27%	13%	58%	21%	20%	57%	14%	10%	56%	22%	33%	43%	18%	36%	42%
DK	41%	3%	54%	30%	8%	61%	22%	3%	72%	27%	10%	59%	37%	15%	45%
DE	21%	17%	60%	14%	29%	56%	14%	12%	65%	18%	46%	34%	16%	51%	32%
EE	43%	7%	45%	38%	9%	50%	26%	6%	50%	40%	13%	38%	36%	17%	36%
EL	35%	25%	39%	20%	30%	50%	18%	19%	58%	12%	63%	24%	11%	64%	23%
ES	40%	10%	48%	32%	12%	53%	28%	9%	59%	22%	29%	39%	23%	30%	38%
FR	39%	12%	47%	27%	22%	48%	26%	7%	54%	12%	51%	32%	17%	49%	31%
IE	46%	4%	47%	34%	6%	55%	29%	3%	58%	28%	16%	44%	32%	17%	40%
IT	39%	16%	41%	27%	14%	55%	25%	10%	60%	23%	39%	33%	21%	42%	31%
CY	37%	15%	41%	18%	30%	49%	15%	14%	54%	12%	60%	22%	9%	62%	22%
LV	43%	11%	42%	34%	14%	48%	26%	7%	41%	23%	30%	41%	28%	22%	41%
LT	38%	17%	43%	30%	19%	48%	27%	20%	33%	29%	26%	38%	42%	18%	32%
LU	35%	8%	56%	19%	8%	72%	20%	5%	64%	15%	47%	32%	13%	61%	22%
HU	30%	21%	46%	22%	29%	46%	12%	23%	54%	19%	38%	40%	14%	44%	35%
MT	29%	20%	41%	8%	32%	56%	11%	13%	27%	13%	55%	19%	12%	49%	25%
NL	31%	8%	60%	23%	26%	50%	22%	8%	55%	28%	35%	36%	33%	26%	37%
AT	23%	10%	65%	19%	15%	65%	17%	8%	65%	15%	29%	51%	14%	41%	39%
PL	34%	13%	47%	22%	19%	51%	19%	7%	65%	24%	25%	38%	25%	24%	41%
PT	21%	36%	38%	13%	38%	46%	14%	23%	56%	8%	66%	23%	6%	67%	23%
SI	27%	14%	57%	18%	19%	62%	13%	12%	70%	15%	45%	36%	12%	52%	33%
SK	29%	24%	44%	21%	35%	41%	16%	14%	47%	17%	48%	31%	20%	39%	35%
FI	36%	2%	61%	24%	5%	71%	15%	3%	79%	17%	22%	59%	24%	30%	44%
SE	47%	2%	51%	33%	9%	56%	27%	4%	61%	22%	27%	46%	22%	34%	41%
UK	49%	7%	43%	35%	10%	53%	30%	4%	58%	17%	35%	41%	18%	33%	42%

CY (tcc)	49%	13%	29%	41%	11%	37%	41%	9%	36%	50%	11%	25%	42%	15%	23%
----------	-----	-----	-----	-----	-----	-----	-----	----	-----	-----	-----	-----	-----	-----	-----

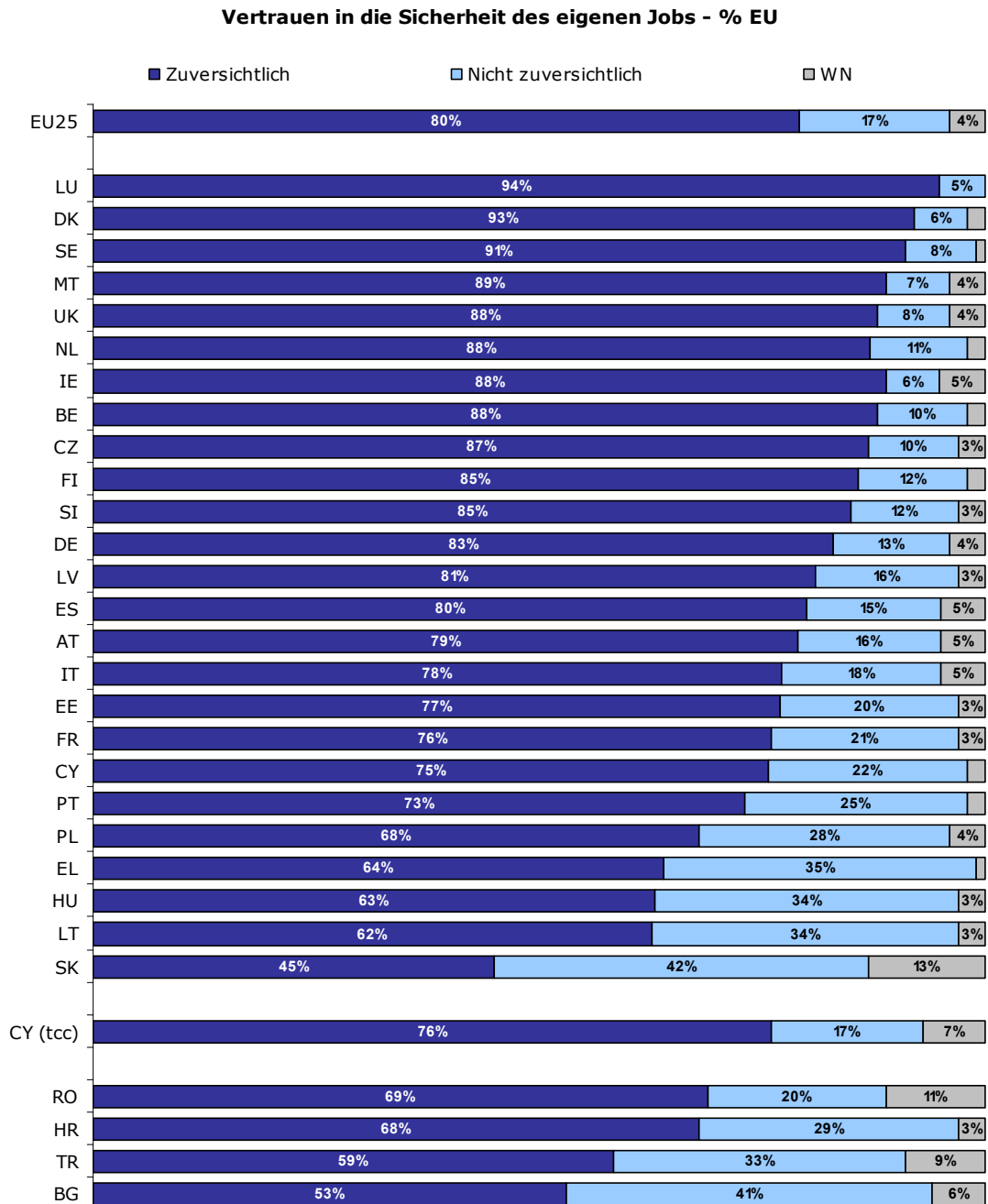
BG	20%	27%	48%	15%	34%	46%	13%	12%	65%	15%	39%	35%	15%	26%	38%
HR	32%	20%	45%	25%	24%	47%	20%	13%	44%	18%	38%	39%	19%	39%	37%
RO	39%	25%	32%	32%	27%	37%	21%	16%	30%	27%	35%	30%	23%	38%	28%
TR	43%	15%	29%	39%	18%	34%	35%	15%	35%	41%	23%	25%	34%	27%	27%

1.3.2. Arbeitsplatzsicherheit im Brennpunkt

Als Nächstes wollen wir einen genaueren Blick auf die Ergebnisse einer Frage werfen, aus der sich ablesen lässt, inwieweit berufstätige EU-Bürger den Eindruck haben, dass ihr Arbeitsplatz sicher ist.

- **Weit verbreitetes Vertrauen in die Sicherheit des eigenen Jobs** -

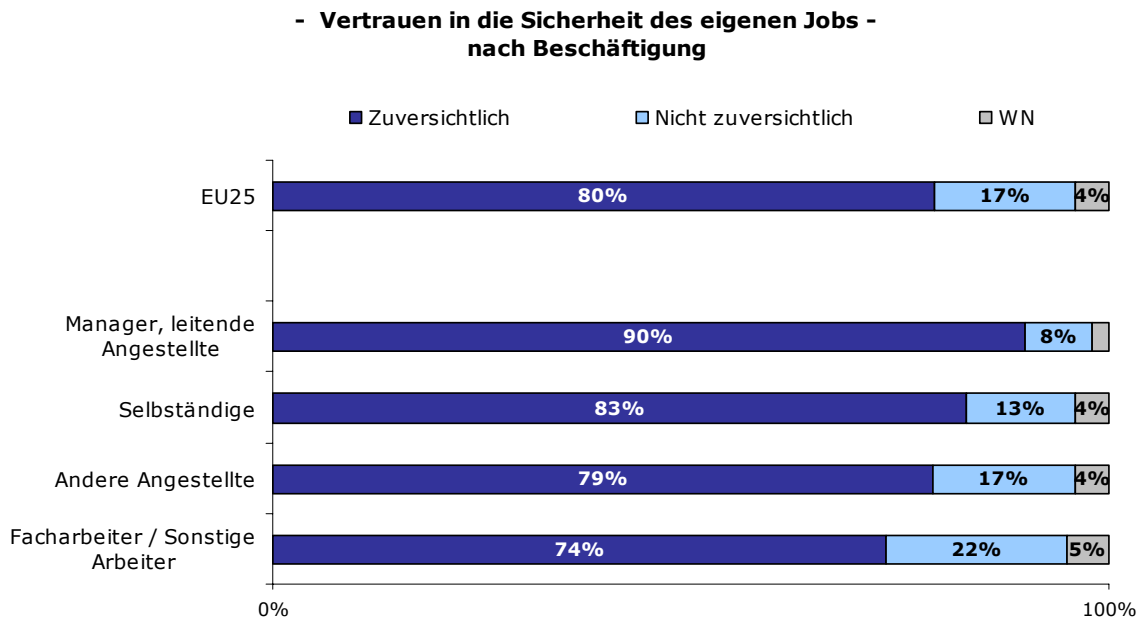
Wie schon im Herbst 2004 sind acht von zehn europäischen Arbeitnehmern zuversichtlich, dass sie in den nächsten Monaten ihren Job behalten werden.⁸



⁸ QA59. Wie zuversichtlich sind Sie, dass Sie Ihren Job in den nächsten Monaten behalten werden? Würden Sie sagen - sehr zuversichtlich, eher zuversichtlich, eher nicht zuversichtlich oder überhaupt nicht zuversichtlich (die Frage wurde nur Berufstätigen gestellt)?

Die vorstehende Grafik zeigt, dass die Zuversicht in der Europäischen Union alles andere als gleichmäßig verteilt ist. Sie reicht vielmehr von 45% in der Slowakei bis über 90% in Schweden (91%), Dänemark (93%) und Luxemburg (94%). Generell lässt sich sagen, dass die Zuversicht in die Sicherheit des eigenen Arbeitsplatzes in den 15 "alten" Mitgliedstaaten höher ist als in den 10 neuen (82% bzw. 69%).

Es bestehen zwar Unterschiede zwischen den verschiedenen soziodemografischen Gruppen in der Bevölkerung, der Einfluss von Ausbildung und Alter ist hier jedoch nicht so stark wie bei anderen in diesem Bericht behandelten Fragen.



1.4. Die Hauptsorgen der europäischen Bürger

Die pessimistische Einschätzung der wirtschaftlichen Lage und der Lage auf dem Arbeitsmarkt im eigenen Land verdeutlichen auch die Antworten der Befragten auf die Frage nach den beiden wichtigsten Problemen, vor denen ihr Land steht.

- Die Angst vor Arbeitslosigkeit ist weiterhin beherrschend, wenn auch deutlich schwächer als im Frühjahr 2005 -

Arbeitslosigkeit ist die vorherrschende Sorge. Mit 44% der Befragten ist sie zwar nach wie vor die größte Sorge der Menschen, die Zahl der EU-Bürger, nach deren Ansicht Arbeitslosigkeit eines der wichtigsten Probleme ist, denen ihr Land gegenübersteht, ging jedoch zum ersten Mal seit 2003 (-6 Punkte) zurück.⁹

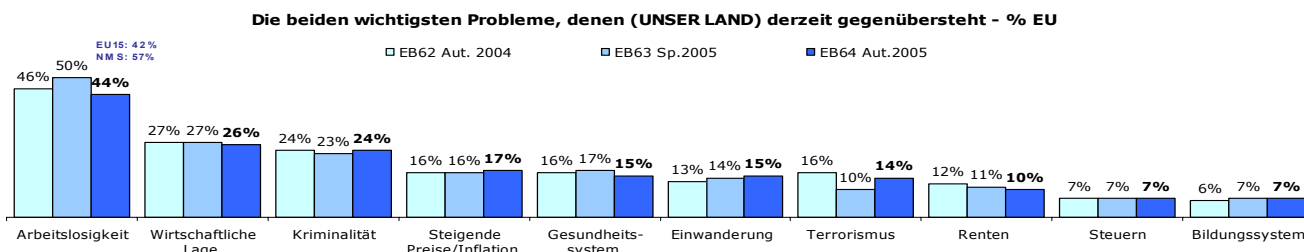
Wie schon im Frühjahr 2005 betrifft die Sorge um Arbeitslosigkeit in den 10 neuen Mitgliedstaaten weiterhin ein viel breiteres Bevölkerungsspektrum (57%), als dies in den 15 alten Mitgliedstaaten der Fall ist (42%). Dafür gilt die oben angesprochene positive Entwicklung in gleichem Maße für die neuen wie für die alten Mitgliedstaaten.

Die **wirtschaftliche Lage** ist die am zweithäufigsten genannte Sorge. Mit 26% hat sich der Anteil seit der letzten Umfrage jedoch nicht signifikant verändert. In den 15 alten Mitgliedstaaten reicht das Ausmaß der Sorge von 4% in Irland bis 43% in Deutschland. In den neuen Mitgliedstaaten ist die Sorge auf Malta (44%) am weitesten und in Estland (16%) am wenigsten verbreitet.

Für fast jeden vierten europäischen Bürger ist **Kriminalität** eines der wichtigsten Probleme seines Landes (24%). Dieses Problem kommt somit an dritter Stelle. Während diese Zahl für die Europäische Union insgesamt im letzten Jahr stabil geblieben ist, kam es in den einzelnen Ländern zu deutlichen Verschiebungen. Den größten Anstieg verzeichnete das Vereinigte Königreich (41%, +10 Punkte), den stärksten Rückgang Österreich (14%, -10 Punkte) und Ungarn (19%, -10 Punkte). Die Zahlen reichen bei diesem Problem von 10% auf Malta bis 46% in Litauen.

Steigende Preise, Gesundheitssystem, Einwanderung, Terrorismus und Renten bilden eine zweite Problemgruppe, bei denen die Prozentzahlen der Nennungen zwischen 17% und 10% schwanken. Im Vergleich zum Frühjahr 2005 halten jetzt mehr Menschen den **Terrorismus** für eines der zwei wichtigsten Probleme, vor denen ihr Land steht. Allerdings beschränkt sich dieser Anstieg auf wenige Länder und im Besonderen auf diejenigen, in denen Terroranschläge stattfanden oder Bedrohung durch Terroranschläge besteht. So war im Vereinigten Königreich eine Zunahme um 20 Punkte (von 14% auf 34%) und in den Niederlanden um 18 Punkte (von 22% auf 40%) zu verzeichnen. Auch in Dänemark hat sich die Sorge in diesem Bereich mit 32% deutlich verstärkt, obwohl es keine Anschläge gab (+20 Punkte).

Nach den Anschlägen vom März 2004 in Spanien sind nach wie vor 31% der spanischen Befragten besorgt. Damit setzt sich jedoch der kontinuierliche Rückgang nach 59% im Herbst 2004 und 46% im Frühjahr 2005 fort.



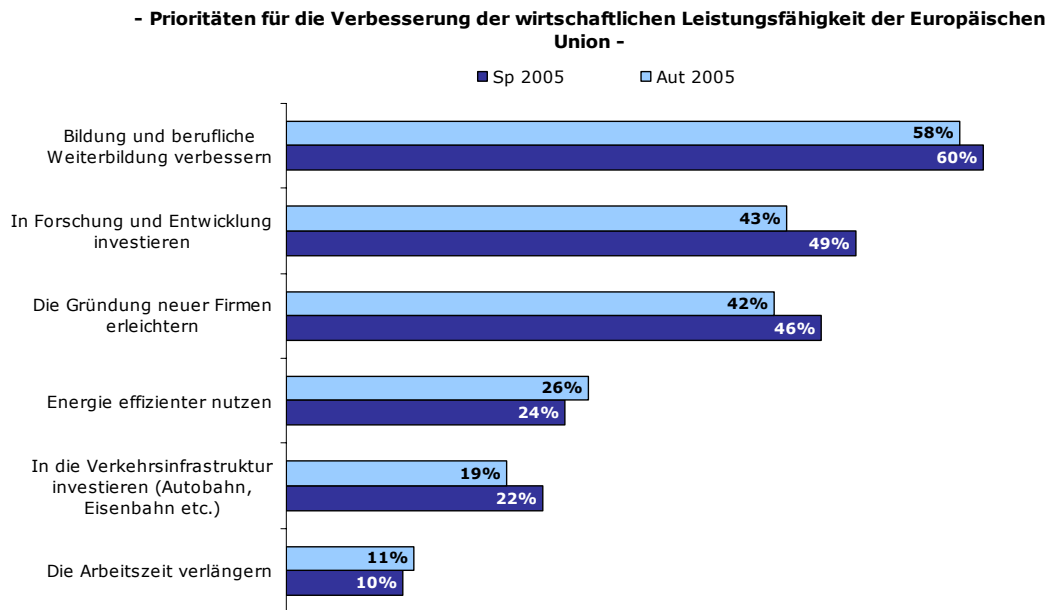
⁹ QA30. Was sind Ihrer Meinung nach die beiden wichtigsten Probleme, denen (UNSER LAND) derzeit gegenübersteht?

1.5. Prioritäten für die Verbesserung der wirtschaftlichen Leistungsfähigkeit der Europäischen Union

Zum Schluss dieses Kapitels analysieren wir die Vorschläge, die nach Ansicht der Bürger am besten geeignet sind, die Leistungsfähigkeit der europäischen Wirtschaft zu verbessern.¹⁰

- Weiterhin starke Zustimmung zu einer wissensbasierten Wirtschaft -

In letzter Zeit war in den Medien, angeheizt durch den jüngsten Anstieg der Erdölpreise, viel über künftige Energieknappheit zu sehen, zu hören und zu lesen. Bei den EU-Bürgern schlägt sich dies darin nieder, dass verstärkt der Wunsch geäußert wird, einer **effizienteren Nutzung der Energie** als Mittel zur Verbesserung der europäischen Wirtschaft Vorrang einzuräumen (26%, +2 Punkte). Dennoch hat die Verbesserung von **Bildung und beruflicher Weiterbildung** (58%, -2 Punkte) weiterhin oberste Priorität. Für mehr als zwei Fünftel der EU-Bürger sind auch **Investitionen in Forschung und Entwicklung** (43%, -6 Punkte) und **Erleichterungen für die Gründung neuer Firmen** (42%, -4 Punkte) Handlungsbereiche, die mit am besten geeignet sind, die Leistungsfähigkeit der EU-Wirtschaft zu verbessern.



In die Verkehrsinfrastruktur zu investieren (19%, -3 Punkte) und die Arbeitszeit zu verlängern (11%, +1 Punkt), wird von Europas Bürgern indes seltener als geeigneter Vorschlag genannt.

Ein Vergleich zwischen den alten und neuen Mitgliedstaaten zeigt, dass die Bürger in den neuen Mitgliedstaaten Investitionen in die Verkehrsinfrastruktur in größerer Zahl als Priorität ansehen, als dies bei den Bürgern in den alten Mitgliedstaaten der Fall ist (28% bzw. 17%). Für die anderen Vorschläge gilt das Gegenteil. In den alten Mitgliedstaaten sehen 59% der Bevölkerung die Verbesserung der Bildung und der beruflichen Weiterbildung als Priorität an, im Vergleich zu 52% der Bürger in den neuen Mitgliedstaaten. Ebenso meinen 45% der Bürger in den alten Mitgliedstaaten im Vergleich zu 34% der Bürger in den neuen Mitgliedstaaten, dass Investition in Forschung und Entwicklung Priorität haben sollte.

¹⁰ QA63. Welche der folgenden Vorschläge sind Ihrer Meinung nach am besten geeignet, um die Leistungsfähigkeit der europäischen Wirtschaft zu verbessern? (Maximal 3 Nennungen)

Hier die wichtigsten Schlussfolgerungen, die sich aus den Analysen der Länderergebnisse ziehen lassen:

- ◆ In beinahe allen Mitgliedstaaten ist die Verbesserung von Bildung und beruflicher Weiterbildung eindeutig die populärste Maßnahme. Dies gilt speziell für Dänemark (80%) und Zypern (78%). Nur in einigen wenigen Ländern wird anderen Maßnahmen ein ebenso großer Vorrang eingeräumt. In Schweden, Frankreich und Polen ist dies bei Erleichterungen für die Gründung neuer Firmen, in Deutschland bei Forschung und Entwicklung der Fall.
- ◆ Zypern ist das einzige Land, in dem mehr als die Hälfte der Bürger der Ansicht ist, dass eine effizientere Nutzung der Energie einer der geeignetsten Vorschläge ist (51%). Die Slowakei ist mit 40% das Land mit dem zweithöchsten Anteil der Bürger, die diese Meinung teilen.
- ◆ Die Ansicht, dass Investitionen in die Verkehrsinfrastruktur eine Priorität sein sollten, ist in der Slowakei (45%) und den Niederlanden (42%) am weitesten verbreitet.
- ◆ In Polen, Spanien, Italien, Lettland und Litauen sind weniger als 20% der Bürger der Auffassung, dass stärkere Energieeffizienz mit am geeignetsten ist, die Leistungsfähigkeit der europäischen Wirtschaft voranzutreiben.
- ◆ Wie schon im vorhergehenden Bericht bemerkt, messen die Befragten in Frankreich dem Vorschlag, die Leistungsfähigkeit der europäischen Wirtschaft durch eine Verlängerung der Arbeitszeit zu verbessern, größere Bedeutung bei. Im Herbst 2005 wird diese Meinung jedoch stärker von den Befragten in Portugal, als von denen in Frankreich vertreten (22% bzw. 20%).

2. Politische Werte

In diesem Kapitel beschäftigen wir uns kurz mit drei soziopolitischen Werten, die mit dem Eurobarometer gemessen werden: Postmaterialismus, Vertrauen in Institutionen und Nationalstolz.

2.1. Die Verbreitung des Postmaterialismus

Wir sehen uns am Anfang dieses Kapitels an, wie verbreitet Postmaterialismus in der Europäischen Union ist. Nach der Theorie des Postmaterialismus, die von dem Politikwissenschaftler Ronald Inglehart entwickelt wurde, führen wachsender Wohlstand und das relative Fehlen von Kriegen zu einer Verschiebung in den Einstellungen der Menschen, die nicht mehr so stark auf ihr materielles Wohl, sondern stärker an subjektivem individuellem Wohlbefinden ausgerichtet sind. Diese Zustand des "Postmaterialismus" wird mit folgender Frage gemessen:

"Es gibt im Augenblick eine Reihe von Diskussionen, was die Ziele (UNSERES LANDES) in den nächsten zehn bis fünfzehn Jahren sein sollten. Auf dieser Liste sind einige Ziele aufgeführt, denen verschiedene Leute den Vorrang einräumen würden. Würden Sie mir bitte sagen, welches davon Sie selbst für das wichtigste auf längere Sicht halten? Und was halten Sie für das Zweitwichtigste?"

*Aufrechterhaltung von Sicherheit und Ordnung in der Nation
Verstärktes Mitspracherecht der Menschen bei wichtigen
Regierungsentscheidungen
Kampf gegen steigende Preise
Schutz der freien Meinungsäußerung
Weiß nicht"*

Nach Ingleharts Theorie ist, wer sich für die zweite und vierte Antwortoption entscheidet, Postmaterialist, wer sich dagegen für den ersten und dritten entscheidet, Materialist. Alle, die jeweils einen Vorschlag davon nennen, bilden eine "gemischte" Gruppe.

Die Analyse der Ergebnisse zeigt, dass im Durchschnitt 12% der europäischen Bürger Postmaterialisten sind, 58% der gemischten Gruppe angehören und 31% Materialisten sind.

Verbreitung des Postmaterialismus	EU15	NMS	AC/CC	EU25
Materialist	29%	37%	41%	31%
Gemischt	58%	56%	51%	58%
Postmaterialist	13%	7%	8%	12%

Laut Ingleharts Theorie ist die Verbreitung des Postmaterialismus in den 15 "alten" Mitgliedstaaten am größten, der Anteil der Materialisten dagegen in den Beitritts- und Bewerberländern am höchsten. Da sich jedoch in allen vier geopolitischen Regionen der größte Bevölkerungsanteil als gemischt einstufen lässt, stellt sich die Realität ausgewogener dar.¹¹

¹¹ QA33ab. Befragte, die "Weiß nicht/Keine Angabe" angaben, wurden aus den Analysen ausgeschlossen. Dies betrifft insgesamt 6% der Befragten.

2.2. Vertrauen in Institutionen und Organisationen

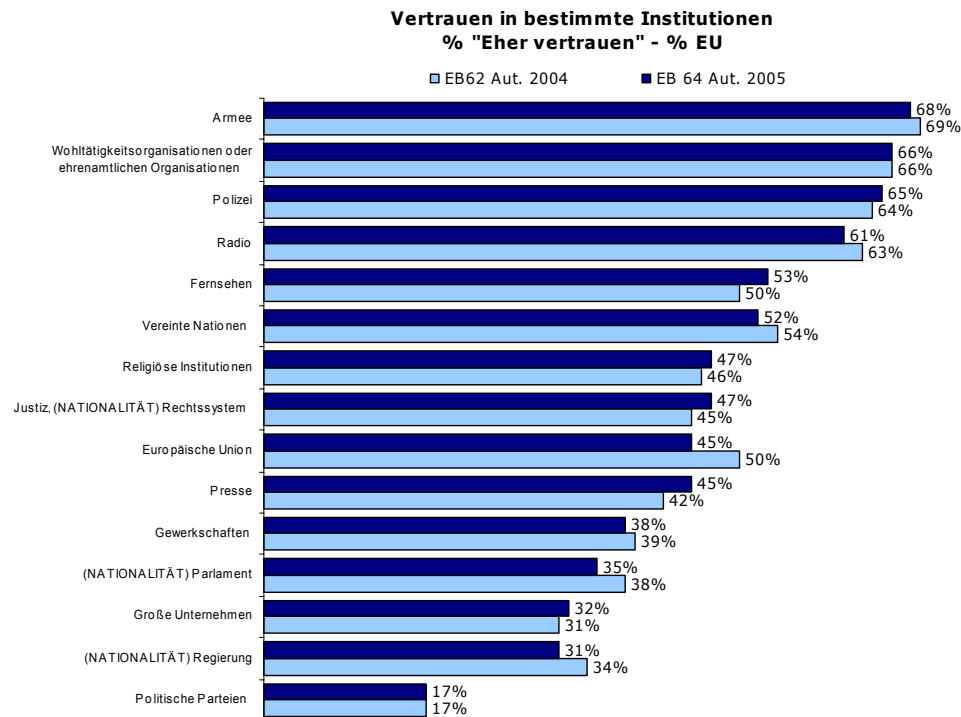
Das Vertrauen in Medien, politische und soziale Institutionen und Organisationen¹² ist der zweite Indikator, den wir zur Beurteilung des soziopolitischen Klimas in der Europäischen Union analysieren.

- Vertrauen genießen vor allem Organisationen, die für den Schutz der Bevölkerung zuständig sind -

Von den 15 abgefragten Institutionen und Organisationen wird der **Armee** von den europäischen Bürgern das meiste Vertrauen geschenkt (68%, -1 Punkt im Vergleich zu Herbst 2004), gefolgt von **Wohltätigkeits- oder ehrenamtlichen Organisationen** (66%) und der **Polizei** (65%, +1 Punkt). Der **Rundfunk** (61%, -2 Punkte) kommt auf den vierten Platz und ist damit das vertrauenerweckendste Medium.

Die Bürger schenken den **Vereinten Nationen** etwas mehr Vertrauen als der **Europäischen Union**. 52% der Befragten haben eher Vertrauen in die UNO, 45% in die EU. Dabei ist das Vertrauen in diese beiden internationalen Organisationen seit der letzten Umfrage um 2 bzw. 5 Punkte zurückgegangen.¹³

Gleichzeitig vertraut die Öffentlichkeit der Europäischen Union stärker als den politischen Institutionen des eigenen Landes. Im Durchschnitt vertrauen nämlich nur 35% der EU-Bürger ihrem **nationalen Parlament** und 31% ihrer **Regierung**. Bei beiden nationalen politischen Institutionen liegen die Ergebnisse im Herbst 2005 3 Punkte unter denen vom Herbst 2004. Die politischen Parteien genießen im Durchschnitt weiterhin lediglich das Vertrauen von 17% der europäischen Bürger.



¹² QA7. Ich möchte nun gerne von Ihnen wissen, wie viel Vertrauen Sie in bestimmte Institutionen haben. Sagen Sie mir bitte für jede der folgenden Institutionen, ob Sie ihr eher vertrauen oder eher nicht vertrauen.

¹³ Das Vertrauen in die Europäische Union wird in Teil II dieses Berichts eingehend analysiert.

Ein Vergleich zwischen den Ergebnissen in den 10 neuen und den 15 alten Mitgliedstaaten zeigt, dass das Vertrauen in den alten Mitgliedstaaten im Durchschnitt größer ist. Dies gilt insbesondere für die Polizei und das Rechtssystem. Genau das Gegenteil gilt für die Vereinten Nationen, das Fernsehen und religiöse Institution, bei denen das Vertrauen im Trend in den neuen Mitgliedstaaten stärker ist. Dies gilt insbesondere für die Europäische Union.

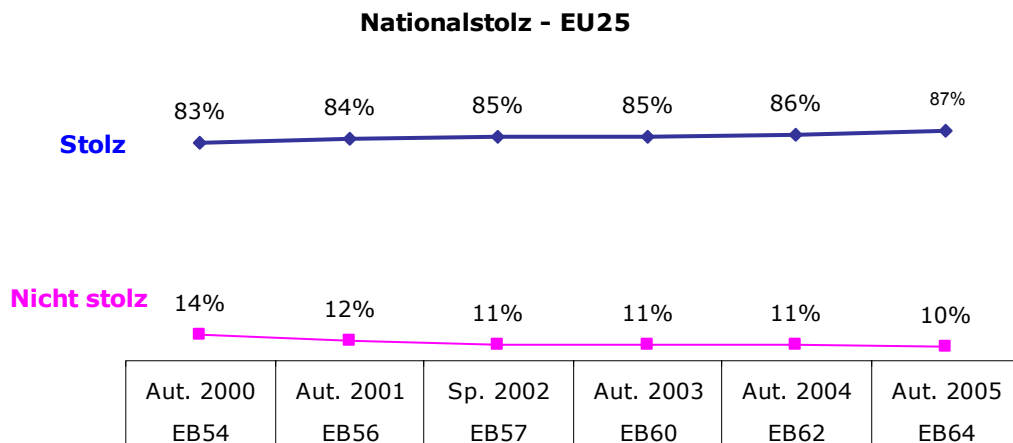
% Vertrauen EB64 Aut.2005	Diff EU15 / NMS		
	EU15	NMS	
Polizei	69%	45%	+24
Justiz / (NATIONALES) Rechtssystem	51%	29%	+22
Gewerkschaften	40%	28%	+12
(NATIONALE) Regierung	33%	21%	+12
(NATIONALES) Parlament	39%	17%	+12
Politische Parteien	19%	9%	+10
Armee	69%	63%	+6
Wohltätigkeitsorganisationen oder ehrenamtlichen Organisationen	67%	61%	+6
Große Unternehmen	33%	28%	+5
Rundfunk	62%	60%	+2
Presse	45%	45%	=
Religiöse Institutionen	46%	49%	-3
Vereinte Nationen	52%	55%	-3
Fernsehen	52%	57%	-5
Europäische Union	43%	53%	-10

2.3. Nationalstolz

Zum Schluss untersuchen wir noch kurz, inwieweit die Befragten stolz darauf sind, Bürger ihres Landes zu sein.¹⁴

- Starker Nationalstolz -

Die Analysen im Zeitverlauf zeigen, dass der Nationalstolz zunimmt. Der Anstieg ist zwar von Jahr zu Jahr gesehen gering und statistisch nicht signifikant, doch in den letzten fünf Jahren war eine Zunahme um 5 Punkte zu verzeichnen, so dass mittlerweile 87% der Befragten angeben, dass sie stolz darauf sind, Bürger ihres Landes zu sein.



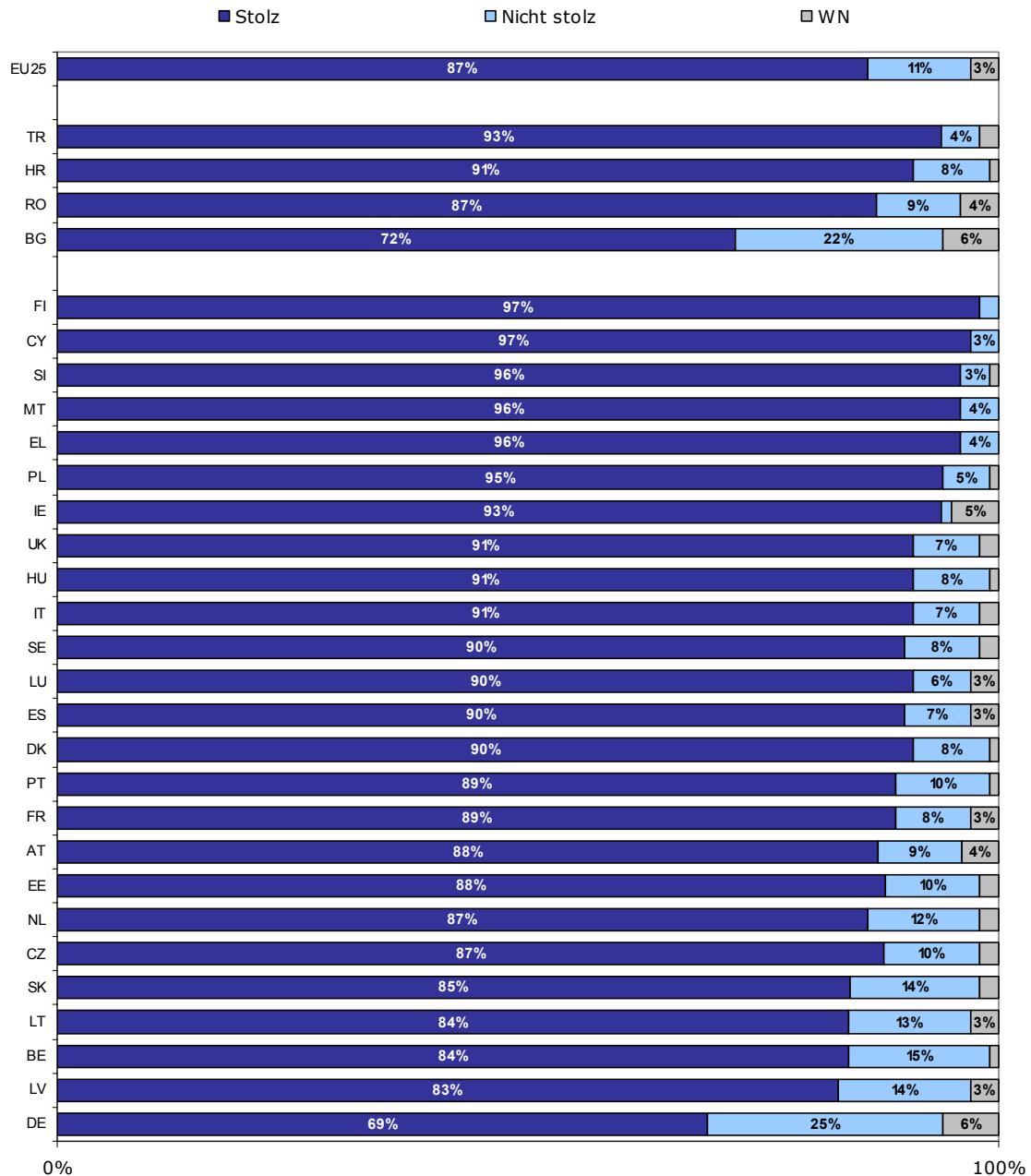
Die Länderanalyse zeigt zudem, dass Nationalstolz in allen Mitgliedstaaten weit verbreitet ist.

Mit Ausnahme Deutschlands, wo der Begriff "Nationalstolz" auch noch über sechzig Jahre nach dem Ende des Naziregimes negativ besetzt ist, sind mehr als acht von zehn Befragten stolz darauf, Bürger ihres Landes zu sein.

Auch in den Beitritts- und Bewerberländern besteht ein ausgeprägter Nationalstolz, mit Ausnahme Bulgariens, wo 22% der Befragten erklären, dass sie nicht stolz darauf sind, Bürger ihres Landes zu sein.

¹⁴ QA41. Würden Sie sagen, dass Sie sehr stolz, ziemlich stolz, nicht sehr stolz oder überhaupt nicht stolz darauf sind, (NATIONALITÄT) zu sein?

- Würden Sie sagen, dass Sie... darauf sind (NATIONALITÄT) zu sein? -



Auf die europäische öffentliche Meinung bezogen ist die forschungsrelevante Frage die, inwieweit sich Nationalstolz darauf auswirkt, was die Menschen über die Europäische Union denken. Dies erfordert zwar eine eingehendere Analyse, eine kurze Prüfung ergibt aber, dass Bürger, die stolz auf ihr Land sind, auch eher stolz auf die Europäische Union sind, und umgekehrt. Da der Nationalstolz so stark verbreitet ist, stellt er jedoch keinen unterscheidenden Faktor bei der Erklärung der Einstellungen der Menschen zur Europäischen Union in den Bereichen Zustimmung zur EU-Mitgliedschaft, Image der EU und Vertrauen in die EU dar.

II. DIE EUROPÄISCHE UNION UND IHRE BÜRGER

Wir werden im Folgenden die Aspekte untersuchen, die im Zusammenhang mit den Beziehungen zwischen der Europäischen Union und ihren Bürgerinnen und Bürgern stehen, und zwar:

- ♦ **Europäische Demokratie**: Vertrauen in die Europäische Union, Gefühl, dass die eigene Stimme zählt, Einbindung der Bürger in europäische Angelegenheiten und Anstrengungen, sie stärker einzubeziehen.
- ♦ **Unionsbürgerschaft und Bedeutung der Europäischen Union**: Was bedeutet die Europäische Union den Bürgern und welche Gefühle löst sie aus? Sehen sie sich selbst als EU-Bürger und sind sie stolz darauf, Europäer zu sein?
- ♦ **Mitgliedschaft in der Europäischen Union**: Zustimmung zur Mitgliedschaft in der Europäischen Union und Einschätzung ihrer Vorteile, Bild der Europäischen Union.
- ♦ **Die europäischen Institutionen**: Kennen die Bürger die EU-Institutionen und vertrauen sie ihnen?
- ♦ **Information der europäischen Bürger**: Inwieweit sind die Bürger über europäische Themen informiert? Mit welchen Mitteln oder aus welchen Quellen? Wie werden europäische Informationen auf nationaler Ebene präsentiert?

1. Europäische Demokratie

Nach dem Nein zur europäischen Verfassung in Frankreich und den Niederlanden haben die Staats- und Regierungschefs eine Bedenkzeit verlangt, um eine breite Disussion in jedem Mitgliedsstaat zu ermöglichen. Dazu gehört unter anderem, den Bürgern zuzuhören, damit die Europäische Union bei Themen, die den Bürgern Sorge bereiten, aktiv werden kann. Dass die Sorgen und Erwartungen der Bürger besser verstanden werden müssen, ist auch wesentlicher Bestandteil der neuen Kommunikationsstrategie der Kommission ("Plan D für Demokratie, Dialog und Diskussion")¹⁵. Wir werden uns hier mit vier Fragen beschäftigen, an denen die Einstellung der Öffentlichkeit zu diesem Thema schlaglichtartig deutlich wird:

- ♦ das Vertrauen in die Europäische Union;
- ♦ das Gefühl, dass in Europa die Stimme jedes Bürgers zählt;
- ♦ die wahrgenommene und gewünschte Einbindung der Bürger in europäische Angelegenheiten;
- ♦ die Rolle der Europäischen Union, der nationalen Regierung, der Landesregierungen und der Stadt- und Gemeinderäte bei einer stärkeren Einbeziehung der Bürger in europäische Angelegenheiten.

15

Plan D: COM (2005) 494 final, 13. Oktober 2005

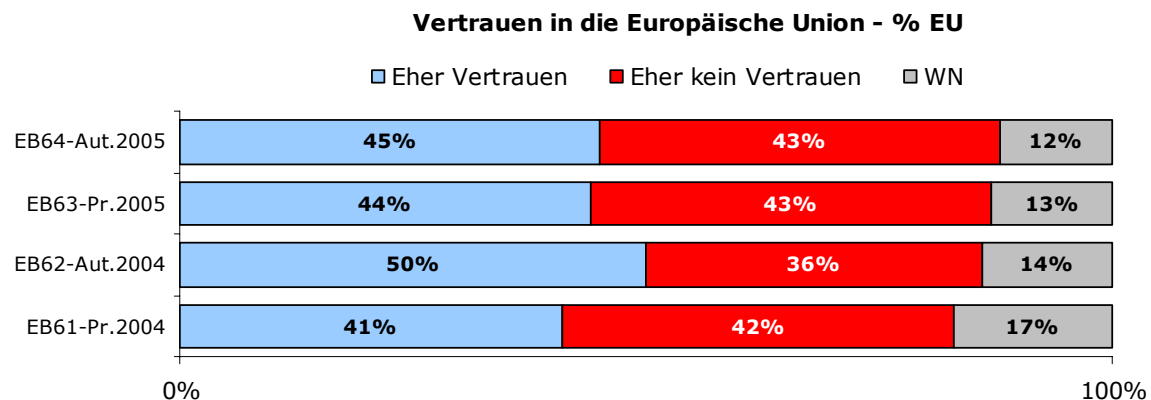
1.1. Das Vertrauen in die Europäische Union

- Das Vertrauen in die Europäische Union geht auf den Stand vor der Erweiterung zurück -

2005 ist das öffentliche Vertrauen in die Europäische Union wieder auf den Stand vor dem Beitritt der 10 neuen Mitgliedstaaten im Jahr 2004 gesunken.

Im Herbst 2005 hatten 45% der Befragten eher Vertrauen in die Europäische Union, 43% eher kein Vertrauen. Dieses Ergebnis ist weitgehend mit dem vom Frühjahr des Jahres identisch.

2004 war das Vertrauen in die Europäische Union von 42% im Frühjahr auf 50% im Herbst angestiegen.¹⁶

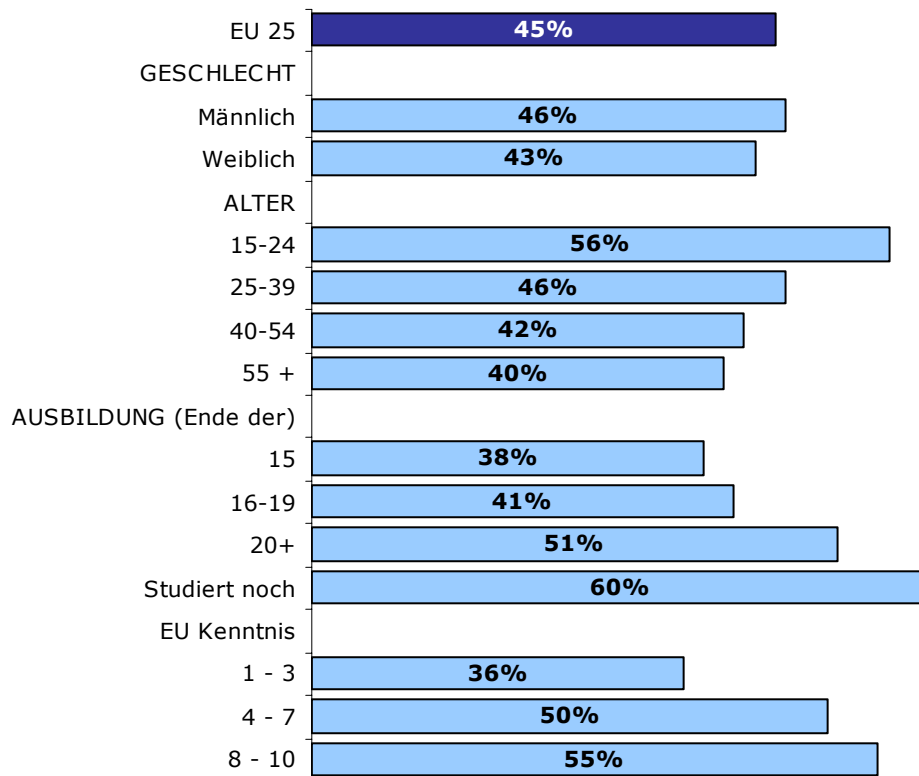


Wie dies auch bei den meisten anderen Einstellungen zur Europäischen Union der Fall ist, wird das Vertrauen stark von den soziodemografischen Charakteristiken der Befragten beeinflusst. Der wichtigste Prädiktor ist dabei die Ausbildung. Das Vertrauen reicht von 38% bei Befragten, die ihre Vollzeitausbildung vor dem 16. Lebensjahr abgeschlossen haben, bis 60% bei Befragten, die noch studieren. Befragte, die nach eigener Aussage gute oder sehr gute Kenntnisse in Europafragen haben (die Kenntnisse nehmen mit erreichter Ausbildung zu), äußern mit größerer Wahrscheinlichkeit Vertrauen als Befragte, die den Eindruck haben, wenig oder sehr wenig über die Europäische Union zu wissen (55% gegenüber 36%).

Wichtig ist auch das Alter. So haben 56% der 15- bis 24-Jährigen, aber nur 40% der über 55-Jährigen eher Vertrauen in die Europäische Union.

¹⁶ QA7.13 Ich möchte nun gerne von Ihnen wissen, wie viel Vertrauen Sie in bestimmte Institutionen haben. Sagen Sie mir bitte für jede der folgenden Institutionen, ob Sie ihr eher vertrauen oder eher nicht vertrauen. Wie ist es mit der Europäischen Union?

Vertrauen in die Europäische Union % "Eher Vertrauen" EU



Das Vertrauen ist auch von Land zu Land sehr unterschiedlich. Vertrauen in die Europäische Union ist in den neuen Mitgliedstaaten weiter verbreitet als in den alten Mitgliedstaaten (53% gegenüber 43%). Dabei ist die Schwankungsbreite zwischen den 10 neuen Mitgliedstaaten relativ gering. Mit Ausnahme Lettlands, wo weniger als die Hälfte der Bürger eher Vertrauen in die EU hat, reicht das Vertrauen in diesen Ländern von 50% in Estland bis 57% in Ungarn. In Lettland ist seit Frühjahr 2005 eine negative Entwicklung zu beobachten und die öffentliche Meinung ist in dieser Frage mittlerweile stark gespalten.

In den 15 "alten" Mitgliedstaaten bleibt die Kluft zwischen den traditionell europabegeisterten und den traditionell europaskeptischeren Ländern bestehen, auch wenn sie nicht mehr so ausgeprägt ist wie in der Vergangenheit. In Portugal und Griechenland herrscht mit 62% das größte Vertrauen in die Europäische Union, zudem ist in beiden Ländern eine positive Entwicklung seit letztem Frühjahr zu verzeichnen. Auch in Spanien und Irland ist das Vertrauen gewachsen. Am negativsten ist die öffentliche Meinung in Schweden, wo 61% der Befragten angeben, dass sie der EU nicht vertrauen, gefolgt von Finnland (56%) und dem Vereinigten Königreich (55%). In Schweden und Finnland kam es zu einem weiteren leichten Vertrauensschwund. Interessant ist, dass der Anteil der Befragten, die keine Meinung haben, in zwei der "alten" Mitgliedstaaten am höchsten ist, nämlich in Irland (21% "Weiß nicht/Keine Angabe") und dem Vereinigten Königreich (20%).

Die öffentliche Meinung in den Beitritts- und Bewerberländern ist in Rumänien (64%), Bulgarien (56%) und der Türkei (50%) positiv. In der Türkei ist zudem ein deutlicher Anstieg des Vertrauens seit der letzten Umfrage zu verzeichnen. Eine positive Entwicklung gibt es auch aus Kroatien zu vermelden, wenngleich die Mehrheit der Befragten in diesem Land weiter kein Vertrauen in die Europäische Union hat (52%).

% Vertrauen in die Europäische Union	Spring 2005	Autumn 2005	Diff. Sp. 2005/ Aut. 2005
---	------------------------	------------------------	--

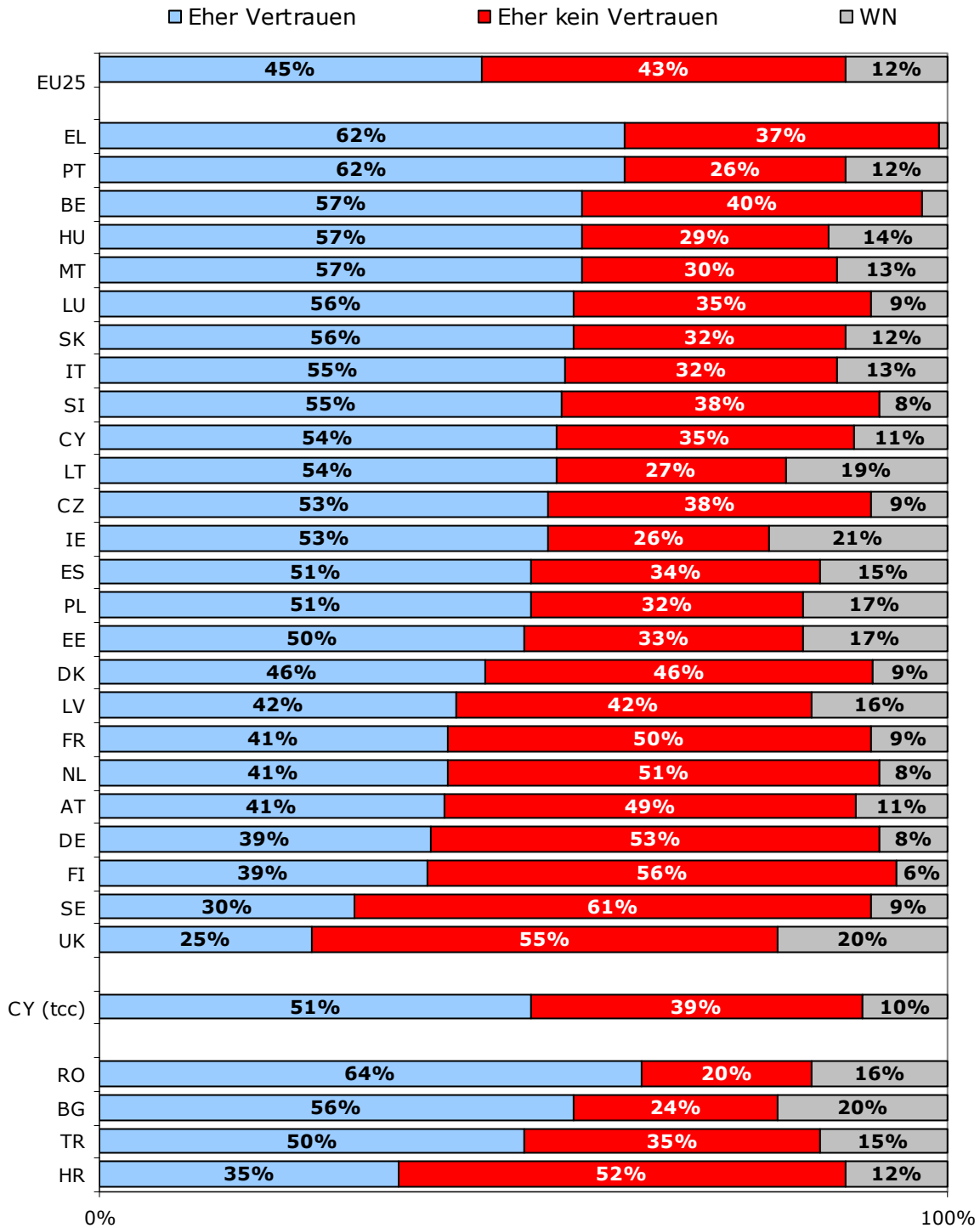
EU25	44%	45%	+1
-------------	------------	------------	-----------

EL	57%	62%	+5
PT	57%	62%	+5
BE	58%	57%	-1
HU	58%	57%	-1
MT	53%	57%	+4
LU	54%	56%	+2
SK	55%	56%	+1
IT	56%	55%	-1
SI	55%	55%	0
CY	54%	54%	0
LT	56%	54%	-2
CZ	52%	53%	+1
IE	48%	53%	+5
ES	46%	51%	+5
PL	52%	51%	-1
EE	52%	50%	-2
DK	43%	46%	+3
LV	48%	42%	-6
FR	39%	41%	+2
NL	42%	41%	-1
AT	42%	41%	-1
DE	39%	39%	0
FI	41%	39%	-2
SE	32%	30%	-2
UK	27%	25%	-2

CY (tcc)	51%	51%	0
----------	-----	-----	---

RO	68%	64%	-4
BG	56%	56%	0
TR	41%	50%	+9
HR	28%	35%	+7

Vertrauen in die Europäische Union

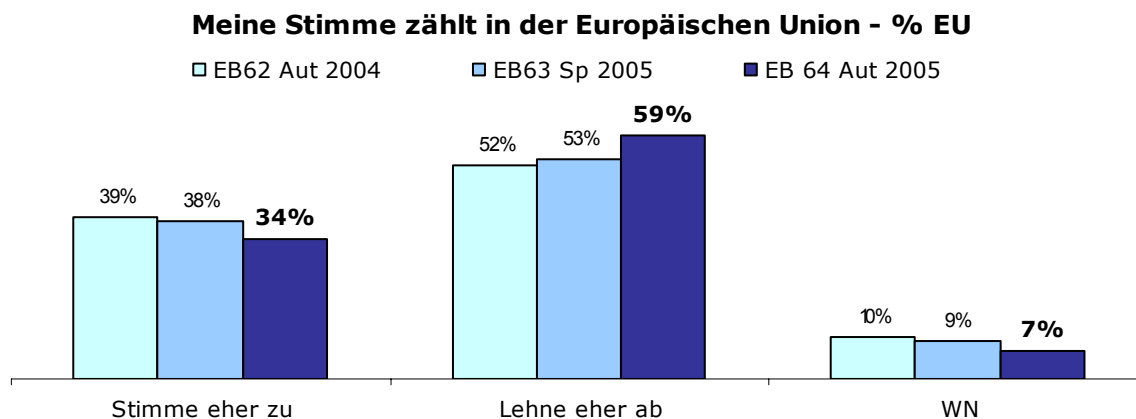


1.2. Das Gefühl der Bürger, dass ihre Stimme zählt

Ein Faktor, der das Vertrauen der Menschen in Institutionen beeinflusst, ist die Überzeugung, dass die eigene Stimme zählt. Die Beziehung zwischen diesen beiden Faktoren ist jedoch komplex, da die Bürger mit vielen verschiedenen öffentlichen Institutionen zu tun haben und Unzufriedenheit mit einer von ihnen ihr Urteil über andere Institutionen beeinflussen kann. Noch komplexer wird die Beziehung, wenn viele verschiedene Länder ins Spiel kommen. Nachdem wir untersucht haben, inwieweit die Öffentlichkeit der Europäischen Union vertraut, lohnt sich jetzt eine Analyse der Frage, inwieweit die Menschen den Eindruck haben, dass ihre Stimme in der EU zählt.

- Der Eindruck, dass die eigene Stimme in der Europäischen Union nicht zählt, verstärkt sich -

Fast sechs von zehn Europäern haben den Eindruck, dass ihre Stimme in der Europäischen Union nicht zählt (59%). Dieses Gefühl hat sich seit Frühjahr 2005 weiter verstärkt (+6 Punkte). 34% sind entgegengesetzter Ansicht, letzten Frühling waren es noch 38% gewesen.¹⁷



Wie schon im Frühjahr 2005 besteht in diesem Punkt eigentlich kein Unterschied zwischen den alten und neuen Mitgliedstaaten, obgleich in den letzteren etwas weniger Bürger der Ansicht sind, dass ihre Stimme in der Europäischen Union zählt (EU15: 34% bzw. NMS10: 31%).

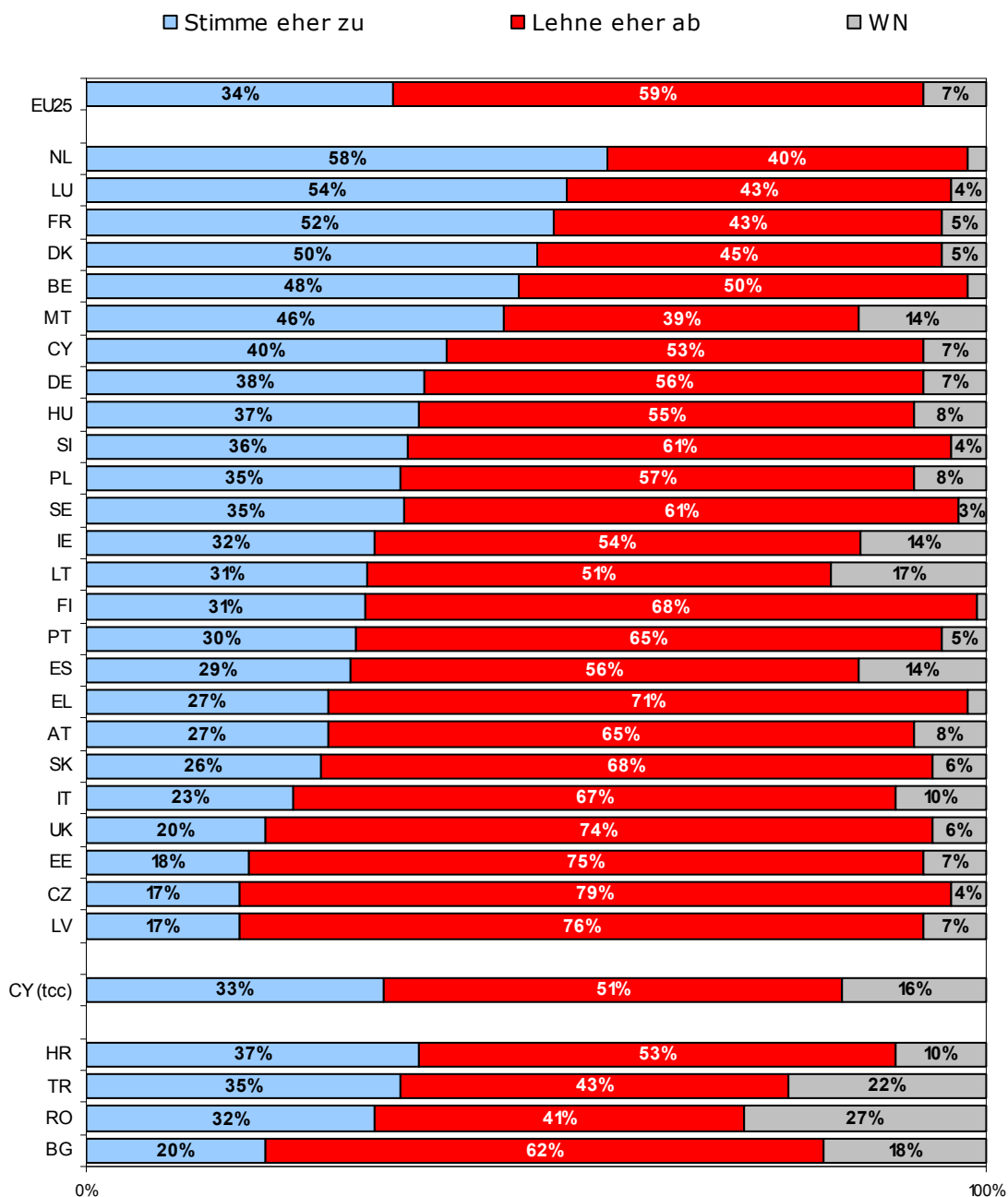
Aus der Länderanalyse ergeben sich allerdings signifikante Verschiebungen in einer Reihe von Ländern, die zu einer Veränderung der Verteilung der öffentlichen Meinung in dieser Frage in Europa führen. So haben die Menschen in den Niederlanden jetzt mit 58% (nach 54% im Frühling 2005) am stärksten den Eindruck, dass ihre Stimme in der Europäischen Union zählt. Ein stärkeres Gefühl in der Öffentlichkeit, dass die eigene Stimme zählt, könnte als Ergebnis des ersten Referendums über ein europäisches Thema aufgefasst werden. In Frankreich sind Referenden häufiger und hier stellen wir fest, dass der Eindruck, dass die eigene Stimme zählt, in der Zeit nach dem Referendum über die europäische Verfassung deutlich zurückgegangen ist, nämlich von 58% auf 52%.

¹⁷ QA15.1. Sagen Sie mir bitte für jede der folgenden Aussagen, ob Sie ihr eher zustimmen oder sie eher ablehnen? Meine Stimme zählt in der Europäischen Union.

Trotz dieses Rückgangs ist Frankreich zusammen mit den Niederlanden nach wie vor eines der wenigen Länder, in denen mindestens die Hälfte der Öffentlichkeit das Gefühl hat, dass ihre Stimme zählt. Die beiden anderen Länder sind Luxemburg (54%) und Dänemark (50%). Im Frühjahr 2005 teilte auch die Mehrheit der Öffentlichkeit auf Zypern und Malta noch diese Meinung. Mittlerweile ist der Anteil jedoch auf 46% auf Malta (-10 Punkte) und 40% auf Zypern (-18 Punkte) gefallen. In vielen anderen Mitgliedstaaten ist die öffentliche Meinung jetzt ebenfalls deutlich skeptischer in dieser Hinsicht. Dies gilt namentlich für Griechenland, Italien, Slowenien, Spanien und das Vereinigte Königreich. Von den Niederlanden abgesehen ist die Slowakei das einzige Land, in dem eine signifikante positive Entwicklung seit Frühjahr 2005 zu beobachten ist (26%, +4 Punkte). Am kritischsten ist und bleibt die öffentliche Meinung in der Tschechischen Republik, Lettland, Estland und dem Vereinigten Königreich.

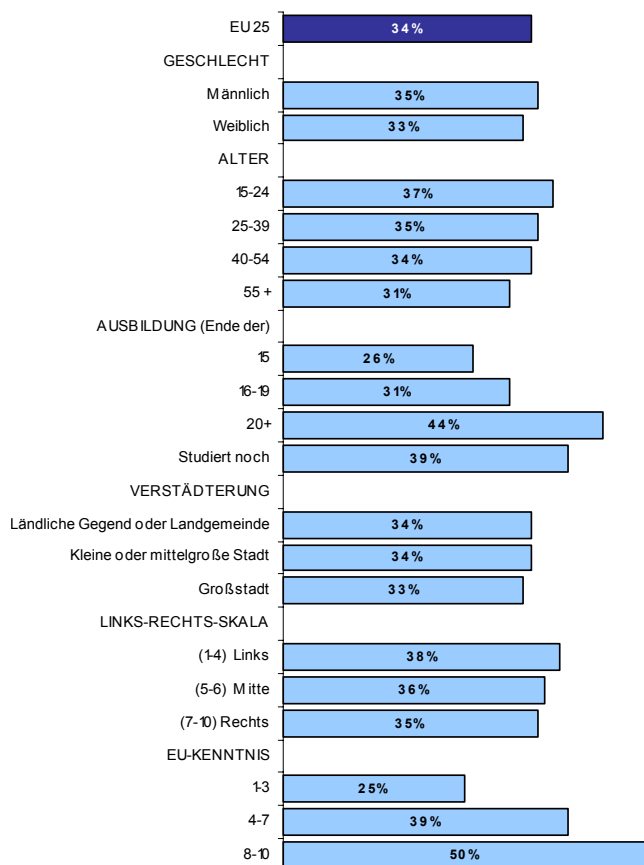
Auch in den Beitritts- und Bewerberländern, insbesondere in der Türkei und Bulgarien, ist die Stimmung stärker von Kritik geprägt.

Meine Stimme zählt in der Europäischen Union



Bürger mit nach eigener Einschätzung hohem EU-Wissensstand¹⁸, mit der längsten Ausbildungszeit, Meinungsführer¹⁹ und Führungskräfte, glauben zwar am ehesten, dass ihre Stimme in der Europäischen Union zählt, in dieser Gruppe haben aber auch viele den Eindruck, dass dies nicht der Fall ist.

**Meine Stimme zählt in der Europäischen Union
% "Stimme eher zu" - EU25**



Auch Befragte, bei denen die Europäische Union ein positives Bild hervorruft (nach deren Ansicht die EU-Mitgliedschaft eine gute Sache ist und die der EU vertrauen), haben mit signifikant höherer Wahrscheinlichkeit den Eindruck, dass ihre Stimme zählt, als Bürger, die der Europäischen Union gegenüber negativ eingestellt sind. Es sollte jedoch hervorgehoben werden, dass sogar von den Befragten, die ein positives Bild von der EU haben, nur 50% der Auffassung sind, dass ihre Stimme zählt.

% EU25	Stimme zählt	Stimme zählt nicht
Bild der EU ist positiv	50%	43%
EU-Mitgliedschaft ist eine gute Sache	48%	45%
Eher Vertrauen in die EU	48%	46%
Bild der EU ist negativ	13%	83%
EU-Mitgliedschaft ist eine schlechte Sache	13%	82%
Eher kein Vertrauen in die EU	22%	73%

¹⁸ QA20. Sagen Sie mir bitte anhand dieser Skala, wie viel Sie Ihrer Meinung nach über die Europäische Union, ihre Politik und ihre Institutionen wissen. (1 = weiß überhaupt nichts darüber, 10 = weiß sehr viel darüber).

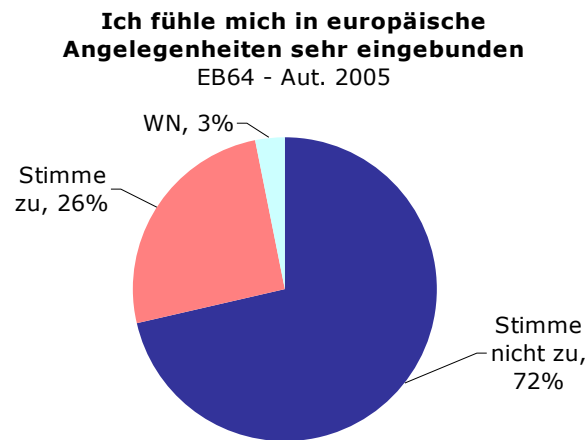
¹⁹ Siehe die Definition dieses Indikators in der Einleitung dieses Berichts.

1.3. Einbindung in europäische Angelegenheiten

Als Nächstes untersuchen wir die wahrgenommene und die gewünschte Einbindung der Bürger in europäische Angelegenheiten.²⁰

- Nur wenige europäische Bürger fühlen sich in europäische Angelegenheiten eingebunden und fast die Hälfte wäre gerne mehr eingebunden -

Lediglich knapp über ein Viertel der europäischen Bürger fühlt sich in europäische Angelegenheiten sehr eingebunden (26%). Bei der Mehrheit ist dies jedoch nicht der Fall (72%).



Eine Analyse der soziodemografischen Variablen zeigt, dass sich zwar Männer (28%) mit etwas größerer Wahrscheinlichkeit als Frauen (23%) sehr eingebunden fühlen, bei den Alterskategorien aber keine Unterschiede bestehen. Meinungsführer (40%), Personen, deren Vollzeitausbildung mindestens bis zum 20. Lebensjahr gedauert hat (36%), und Führungskräfte (35%) fühlen sich am meisten in europäische Angelegenheiten eingebunden.

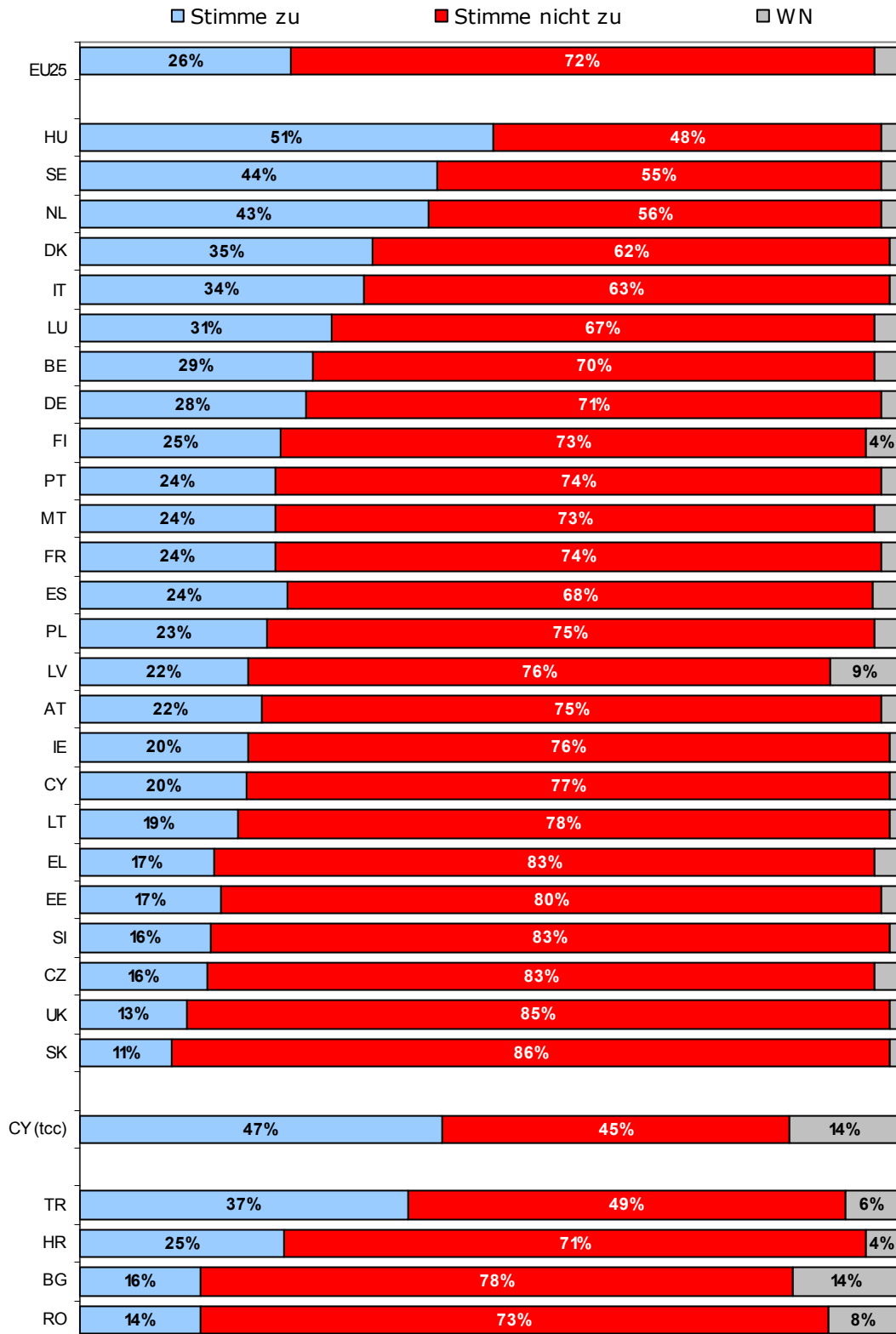
Auch zwischen den Menschen in den 15 "alten" und 10 neuen Mitgliedstaaten bestehen keine signifikanten Unterschiede. So zeigt eine detailliertere Prüfung der Länderergebnisse, dass in Ungarn die größte Zustimmung zu der Aussage existiert, sich in europäische Angelegenheiten eingebunden zu fühlen (51%). Schweden (44%) und die Niederlande (43%) sind die einzigen beiden anderen Ländern, wo dies für mehr als zwei Fünftel der Bevölkerung gilt. In der Slowakei (11%) und im Vereinigten Königreich (13%) ist der Anteil derjenigen Bürger, die sich eingebunden fühlen, am geringsten. Weitere Länder, in denen dies für weniger als ein Fünftel der Bevölkerung gilt, sind die Tschechische Republik, Slowenien, Estland, Griechenland und Litauen.

²⁰ QA16. Inwieweit stimmen Sie den folgenden Aussagen zu bzw. nicht zu?

1 Ich fühle mich in europäische Angelegenheiten sehr eingebunden.

2 Ich wäre gerne mehr in europäische Angelegenheiten eingebunden, weiß aber nicht, wie ich das erreichen kann.

Ich fühle mich in europäische Angelegenheiten sehr eingebunden - % EU



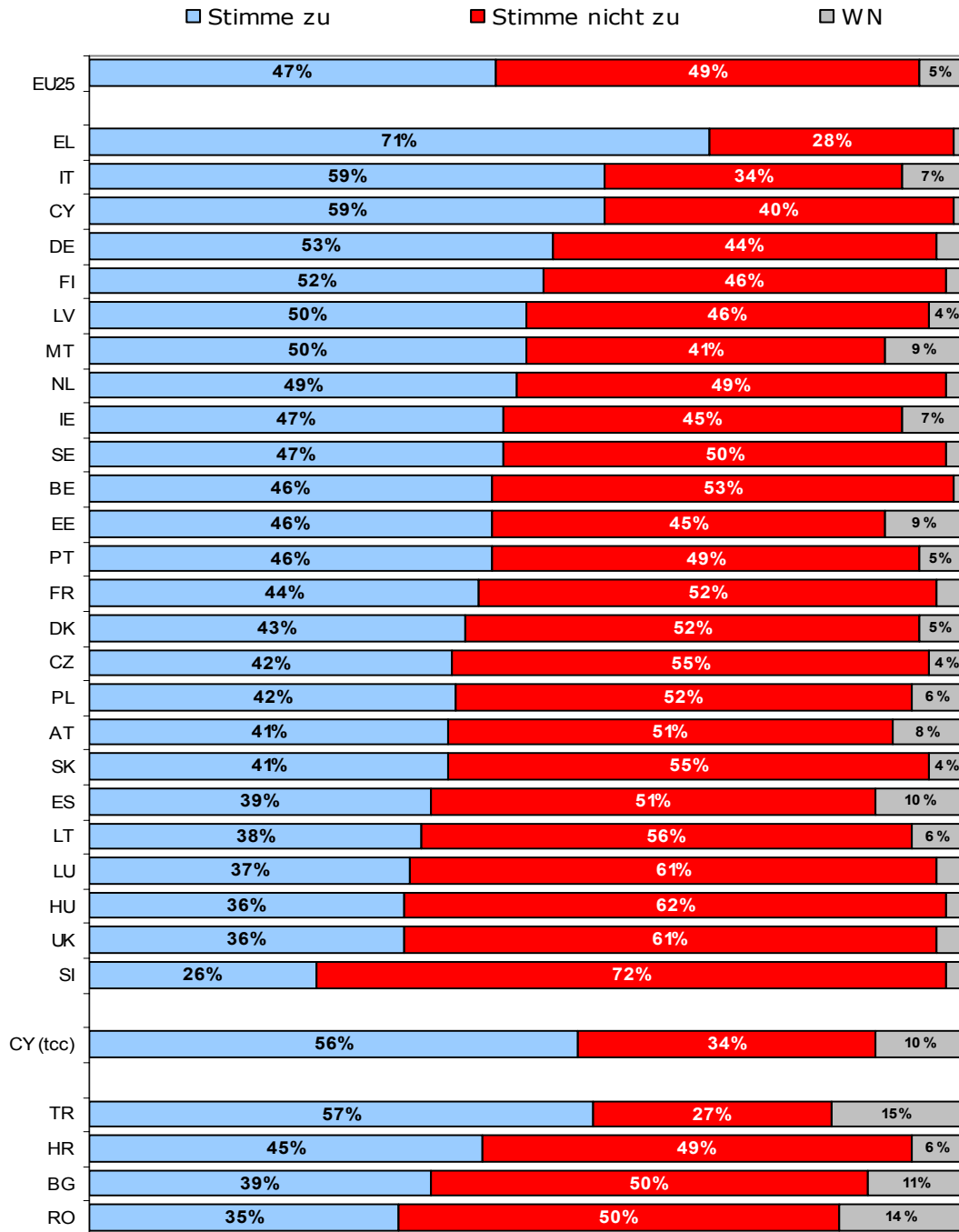
Fast die Hälfte der Europäischen Bürger (47%) wären gerne mehr in europäische Angelegenheiten eingebunden, wissen aber nicht, wie sie das erreichen können. 49% sind der gegenteiligen Ansicht.



Befragte, die gerne mehr in europäische Angelegenheiten eingebunden wären, sind überdurchschnittlich oft Studenten (58%), Meinungsführer (59%) und Menschen mit positiver Einstellung zur Europäischen Union (59%).

Bei diesem Wunsch gehen die Meinungen zwischen der EU15 und den NMS auseinander. So äußern Bürger, die in den 15 "alten" Mitgliedstaaten leben, öfter diesen Wunsch als Bürger der 10 neuen Mitgliedstaaten (48% gegenüber 41%). Ein Blick auf die Länderergebnisse zeigt, dass der Wunsch nach stärkerer Einbindung in Griechenland (71%) am weitesten verbreitet ist, gefolgt von Italien (59%) und Zypern (59%). Weniger verbreitet ist er in Slowenien (26%).

Ich wäre gerne mehr in europäische Angelegenheiten eingebunden, weiß aber nicht, wie ich das erreichen kann - % EU

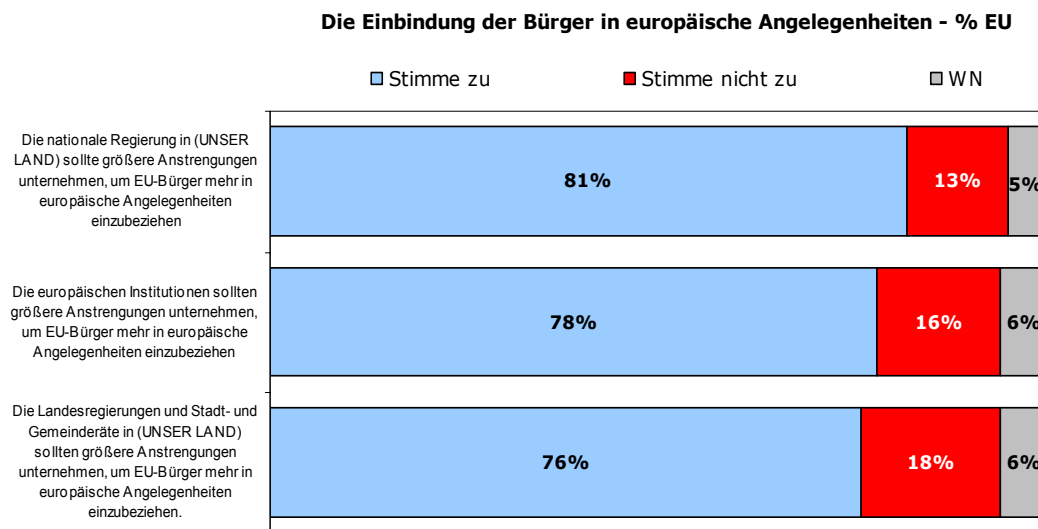


1.4. Wer sollte größere Anstrengungen unternehmen, um die Bürger mehr in europäische Angelegenheiten einzubeziehen?

Zuletzt analysieren wir die Rolle, die die Europäische Union, die nationale Regierung, die Landesregierungen und die Stadt- und Gemeinderäte bei der stärkeren Einbeziehung der Bürger in europäische Angelegenheiten spielen.²¹

- Alle Regierungsebenen sollten größerer Anstrengungen unternehmen, um die Bürger mehr in europäische Angelegenheiten einzubeziehen -

In der europäischen Öffentlichkeit besteht breiter Konsens darüber, dass alle Regierungsebenen, sei es lokal, national oder europäisch, größere Anstrengungen unternehmen sollten, um die Bürger mehr in europäische Angelegenheiten einzubeziehen.



Wenn man zunächst die **europäischen Institutionen** genauer betrachtet, so zeigen die Ergebnisse, dass fast acht von zehn europäischen Bürgern meinen, dass sie größere Anstrengungen unternehmen sollten. In den Niederlanden und Griechenland vertreten sogar rund neun von zehn Bürgern diese Ansicht (91% bzw. 89%). Portugal ist mit 68% das einzige Land, in dem weniger als sieben von zehn Befragten finden, dass die europäischen Institutionen größere Anstrengungen unternehmen sollten, um die Bürger mehr in europäische Angelegenheiten einzubeziehen.

Die Erwartung, dass die **nationale Regierung** größere Anstrengungen unternehmen sollte, wird von 81% der Befragten zum Ausdruck gebracht. Die Resultate reichen von 71% in Spanien und 74% in Österreich bis zu mindestens 90% auf Malta, Zypern, in Griechenland und den Niederlanden.

Mehr als drei Viertel der europäischen Bürger erwarten Anstrengungen der **Landesregierungen und Stadt- und Gemeinderäte** (76%) in diesem Bereich. Die Ergebnisse reichen von 66% in Luxemburg und 67% in den Niederlanden bis zu 89% in Griechenland und auf Malta und 91% auf Zypern.

²¹ QA16. Inwieweit stimmen Sie den folgenden Aussagen zu bzw. nicht zu?

3 Die europäischen Institutionen sollten größere Anstrengungen unternehmen, um die EU-Bürger mehr in europäische Angelegenheiten einzubeziehen.

4 Die (NATIONALE) Regierung sollte größere Anstrengungen unternehmen, um die Bürger mehr in europäische Angelegenheiten einzubeziehen.

5 Landesregierungen und Stadt- und Gemeinderäte in (UNSER LAND) sollten größere Anstrengungen unternehmen, um die Bürger mehr in europäische Angelegenheiten einzubeziehen.

2. Die Unionsbürgerschaft und die Bedeutung der Europäischen Union

In diesem Kapitel analysieren wir den Begriff der Unionsbürgerschaft heute und in der Zukunft. Wir untersuchen weiter, inwieweit die Bürger stolz darauf sind, Europäer zu sein. Zunächst befassen wir uns jedoch mit den folgenden Fragen, die für ein besseres Verständnis der öffentlichen Meinung über die Unionsbürgerschaft wichtig sind:

- ◆ Wofür steht die Europäische Union in den Augen ihrer Bürger?
- ◆ Welche Gefühle löst die Europäische Union aus?

2.1. Was bedeutet die Europäische Union den Bürgern?

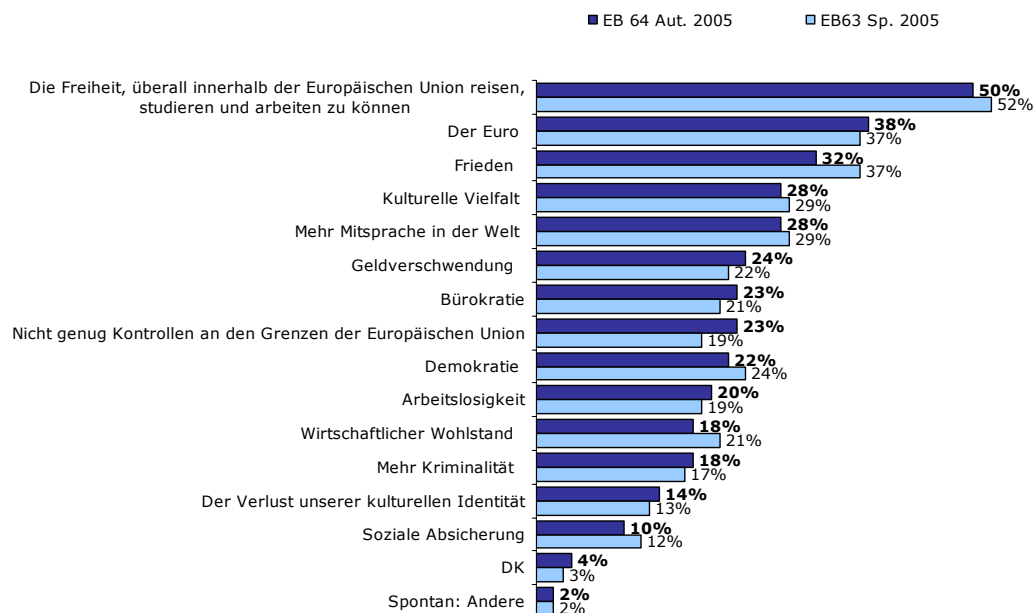
- Die europäische Union und die Freizügigkeit -

Mit Blick auf das europäische Jahr der Mobilität der Arbeitnehmer sollte betont werden, dass die Europäische Union für ihre Bürger zuallererst **Freizügigkeit** (Reisen, Studium, Arbeit) innerhalb der EU bedeutet. Die Hälfte der Befragten nennt diese Freiheit (50%, -2 Punkte gegenüber letztem Frühjahr).²² Als Nächstes kommt der **Euro** mit 38% (+1 Punkt), gefolgt von **Frieden** mit 32% (-5 Punkte). Für mehr als ein Viertel ihrer Bürger bedeutet die Europäische Union **mehr Mitsprache in der Welt** (28%, -1 Punkt) und **kulturelle Vielfalt** (ebenfalls 28% und -1 Punkt).

Für etwas weniger als ein Viertel ihrer Bürger ist die Europäische Union ein Synonym für **Demokratie** (22%, -2 Punkte). Drei negative Eindrücke, nämlich **Geldverschwendung** (24%, +2 Punkte), **Bürokratie** (23%, +2 Punkte) und **nicht genug Kontrollen an den Außengrenzen** (23%, +4 Punkte), rangieren noch davor.

Im Vergleich zum Frühjahr 2005 wird damit eine negativere Einstellung deutlich, wenn es um die Bedeutung der EU geht.

Was bedeutet die Europäische Union für Sie persönlich? % EU



²² QA13. Was bedeutet die Europäische Union für Sie persönlich?

2.2. Die von der Europäischen Union ausgelösten Gefühle

Nachdem wir untersucht haben, was die Europäische Union für ihre Bürger bedeutet, betrachten wir nun, welche Gefühle sie bei den Bürgern auslöst.²³

- Am häufigsten wird Hoffnung als von der Europäischen Union ausgelöstes Gefühl genannt -

Wenn den Befragten sieben Gefühle vorgelesen werden, die die Europäische Union bei ihnen auslösen könnte (von denen drei positiv, drei klar negativ und eines eher neutral ist), **wird Hoffnung am häufigsten genannt**. Im Herbst 2005 nannten 42% der Befragten dieses Gefühl. Dieser Prozentsatz ist niedriger als 2004, aber immer noch höher als der Ende 2003 ermittelte Wert (38%).

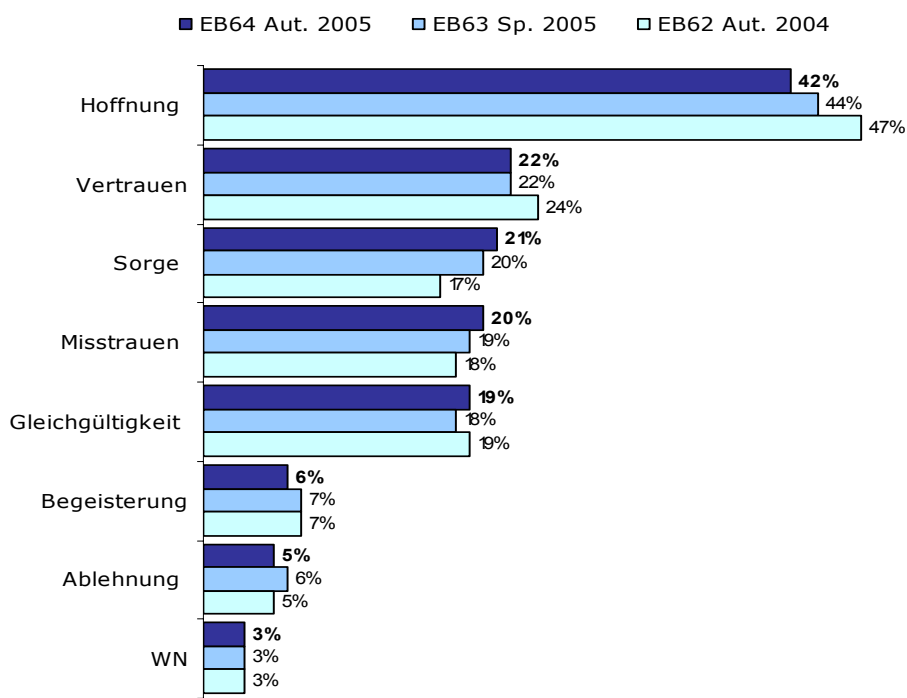
Als Nächstes gibt die Europäische Union 22% der Befragten ein Gefühl von **Vertrauen**. Dieser Wert hat sich seit letztem Frühjahr nicht verändert.

Auch die Ergebnisse bei den am wenigsten positiven Gefühlen im Zusammenhang mit der Europäischen Union, nämlich Sorge und Misstrauen, haben sich nicht signifikant verändert; **Sorge** kommt auf 21%, **Misstrauen** auf 20% der Nennungen (jeweils + 1 Punkt seit der letzten Umfrage).

Das Gefühl der **Gleichgültigkeit** gegenüber der Europäischen Union ist mit 19% ebenfalls stabil geblieben. Die beiden extremsten Gefühle, **Begeisterung** auf der einen und **Ablehnung** auf der anderen Seite, wurden nur von sehr wenigen Befragten genannt (6% bzw. 5%).

Zusammenfassend lässt sich sagen, dass die positiven Gefühle seit der letzten Messung leicht abgenommen haben.

Gibt Ihnen die Europäische Union persönlich ein Gefühl von...? % EU



²³ QA14. Gibt Ihnen die Europäische Union persönlich ein Gefühl von -?

2.3. Die Unionsbürgerschaft

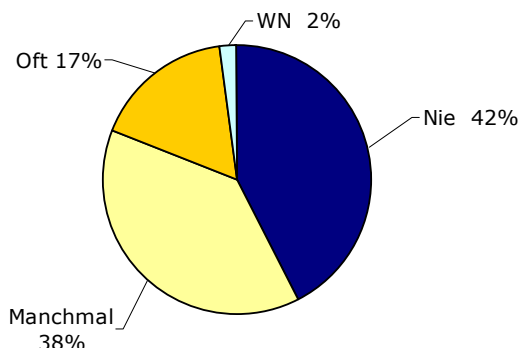
Als Nächstes untersuchen wir, inwieweit sich die europäische Öffentlichkeit mit der Unionsbürgerschaft in einer erweiterten EU aus 25 Mitgliedstaaten identifiziert und inwieweit sie stolz darauf ist, Europäer zu sein.

2.3.1. Der Begriff der Unionsbürgerschaft

- Der Begriff der Unionsbürgerschaft ist in den Köpfen der meisten Europäer verankert -

Anfang 1992 kam es lediglich bei 14% der Bürger in den 12 Mitgliedstaaten, die damals die Europäische Gemeinschaft²⁴ bildeten, oft vor, dass sie sich nicht nur als Angehöriger ihres Landes, sondern auch als Europäer fühlten. Bei rund einem Drittel der EG-Bürger kam dies manchmal vor (32%), die Mehrheit (51%) konnte sich mit der Unionsbürgerschaft jedoch nicht identifizieren. Heute, mittlerweile sind 14 Jahre vergangen und die EU besteht aus doppelt so vielen Mitgliedern, scheint der Begriff der Unionsbürgerschaft stärker in den Köpfen der Bürger verankert zu sein. So kommt es bei 17% der Bürger oft vor, dass sie sich als Europäer fühlen, bei 38% ist dies manchmal der Fall. Der Anteil der Befragten, bei denen dies nie vorkommt, ist von 51% auf 42% zurückgegangen.²⁵

Und kommt es vor, dass Sie sich nicht nur als (NATIONALITÄT), sondern auch als Europäer fühlen? %EU

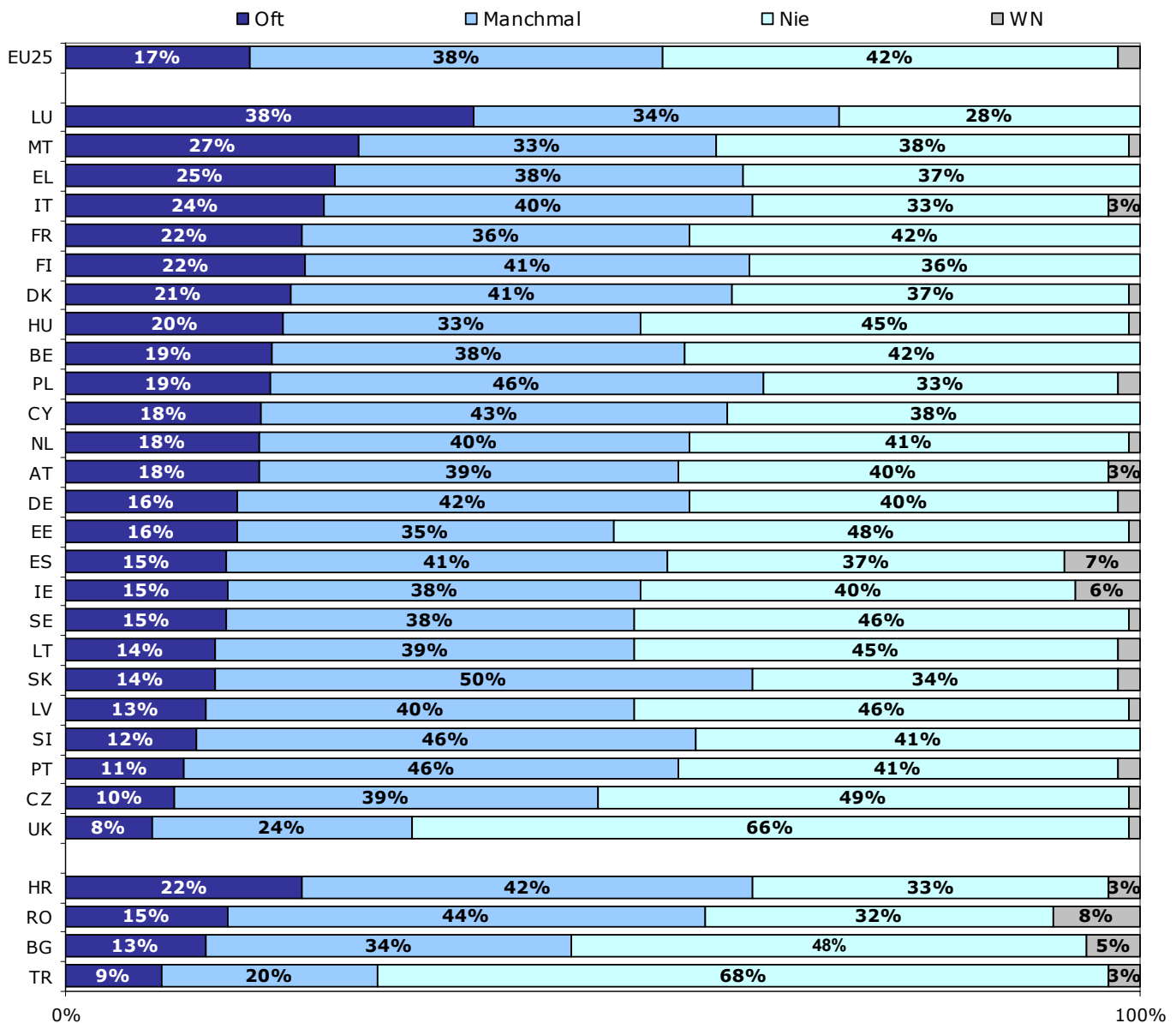


²⁴ Neben den 10 neuen Mitgliedstaaten waren damals Finnland, Österreich und Schweden noch nicht der EU beigetreten.

²⁵ QA39. Und kommt es vor, dass Sie sich nicht nur als (NATIONALITÄT), sondern auch als Europäer fühlen? Ist das oft, manchmal oder nie der Fall?

Bemerkenswert ist als Erstes, dass sich die Menschen in den 10 neuen Mitgliedstaaten im Durchschnitt etwas mehr mit dem Begriff der Unionsbürgerschaft identifizieren. Die Aufnahme dieser neuen Länder erklärt teilweise den Anstieg, der bei der Identifikation seit 1992 zu beobachten ist. Eine Analyse der Ergebnisse in den 12 Ländern der damaligen EG zeigt jedoch, dass der Begriff der Unionsbürgerschaft mittlerweile auch in den meisten von ihnen auf eine weiter verbreitete Anerkennung stößt, als dies damals 1992 der Fall war. Dies gilt insbesondere für Dänemark (62% gegenüber 50%), Deutschland (58% gegenüber 27%), Irland (53% gegenüber 35%), Luxemburg (72% gegenüber 61%) und die Niederlande (58% gegenüber 39%). Als Ausnahme ist Portugal zu nennen, wo ein deutlicher Anstieg beim Prozentsatz der Menschen, die sich nie als Europäer fühlen, zu beobachten ist (von 32% auf 41%). Das Vereinigte Königreich ist weiterhin das Land, in dem sich die Menschen am geringsten mit der Unionsbürgerschaft identifizieren. Dies war 1992 in einer Gemeinschaft aus 12 Ländern so und ist heute in einer Union aus 25 Mitgliedern nicht anders.

Und kommt es vor, dass Sie sich nicht nur als (NATIONALITÄT), sondern auch als Europäer fühlen? Ist das oft, manchmal oder nie der Fall?



In den drei Ländern, die der EU 1995 beitraten, wird der Begriff der Unionsbürgerschaft in Finnland am meisten akzeptiert. Hier fühlen sich 63% der Befragten oft oder manchmal als Europäer. In Österreich (57%) liegen die Ergebnisse knapp über dem EU-Gesamtdurchschnitt (55%). In Schweden liegt der Anteil der Befragten, die sich nie als Europäer fühlen, leicht über dem Durchschnitt (46%). Die Mehrheit der Schweden fühlt sich allerdings in gewissem Maße als Europäer.

Ein genauerer Blick auf die 10 neuen Mitgliedstaaten zeigt, dass die stärkste Identifikation mit der Unionsbürgerschaft in Polen und der Slowakei erreicht wird, wo sich fast zwei Drittel der Befragten oft oder manchmal als Europäer fühlen. In der Tschechischen Republik (49%) und Estland (51%) ist dieses Gefühl am wenigsten verbreitet.

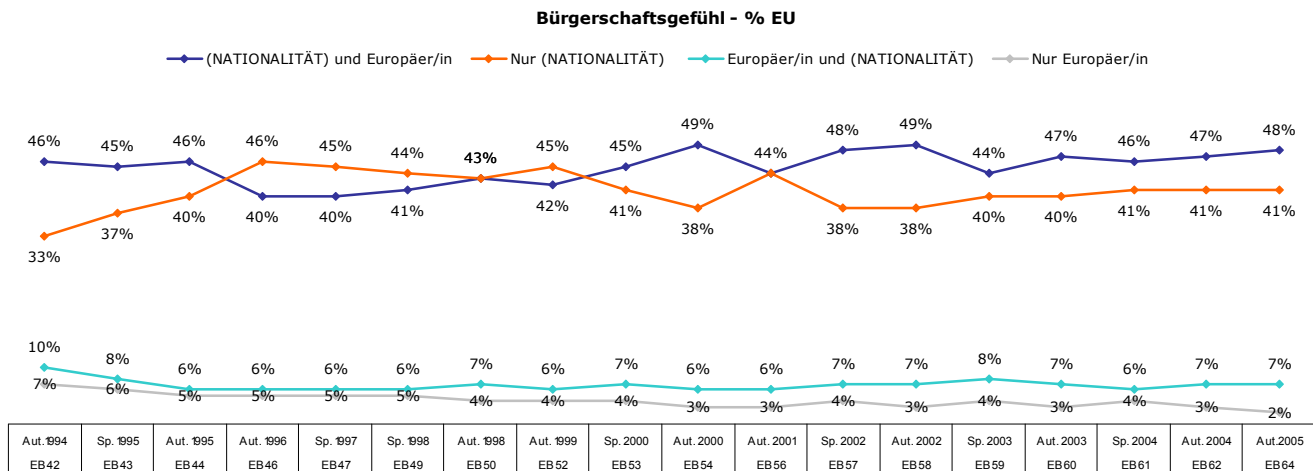
In den vier Ländern, die sich auf den Beitritt zur Europäischen Union vorbereiten, ist der Begriff der Unionsbürgerschaft in Kroatien am stärksten verankert, wo sich mehr als sechs von zehn Befragten oft (22%) oder manchmal (42%) als Europäer fühlen. In der Türkei dagegen fühlt sich die Mehrheit der Befragten (68%) nie als Europäer.

2.3.2. Die Unionsbürgerschaft in der nahen Zukunft

Als Nächstes analysieren wir die Ergebnisse der Standardfrage der Unionsbürgerschaft. Bei dieser Standardfrage geht es darum, inwieweit sich die EU-Bürger in der nahen Zukunft als Bürger ihres Landes und/oder als Bürger der Europäischen Union sehen.²⁶

- Keine Veränderungen beim Gefühl, Bürger des eigenen Landes und Europäer zu sein -

Im Herbst 2005 sahen sich 48% der EU-Bürger sowohl als Bürger ihres Landes als auch als Europäer, während sich 41% der Befragten nur als Bürger ihres Landes sahen. Die Personen, die sich selbst zunächst als Europäer und als Bürger ihres Landes sahen, stellen 7% der befragten Bevölkerung. Befragte, die sich nur als Europäer sehen, bilden eine verschwindend kleine Gruppe (2%). Diese Ergebnisse sind seit letztem Jahr praktisch unverändert.



²⁶ QA40. In der nahen Zukunft, sehen Sie sich da -?

Aus der soziodemografischen Analyse der Antworten geht hervor, dass die Befragten, die ihre Ausbildung mit 20 Jahren oder älter abgeschlossen haben, die Gruppe mit dem höchsten Anteil von Personen bilden, die sich zu einem gewissen Grad europäisch fühlen (59%). Auf der anderen Seite bilden die Befragten, die die Ausbildung vor dem Alter von 16 Jahren abgeschlossen haben, die Gruppe mit dem höchsten Anteil von Personen, die sich ausschließlich mit ihrer Nationalität identifizieren (56%).

	Nur (NATIONALITÄT)	(NATIONALITÄT) und Europäer/in
EU25	41%	48%
ALTER		
15-24	34%	53%
25-39	36%	52%
40-54	37%	51%
55 +	50%	40%
AUSBILDUNG (Ende)		
15	56%	36%
16-19	43%	46%
20+	27%	59%
Studiert noch	28%	58%
Meinungsführerschaft		
--	55%	35%
-	41%	49%
+	36%	53%
++	27%	55%
EU Wissensskala		
1-3	53%	38%
4-7	33%	55%
8-10	27%	54%

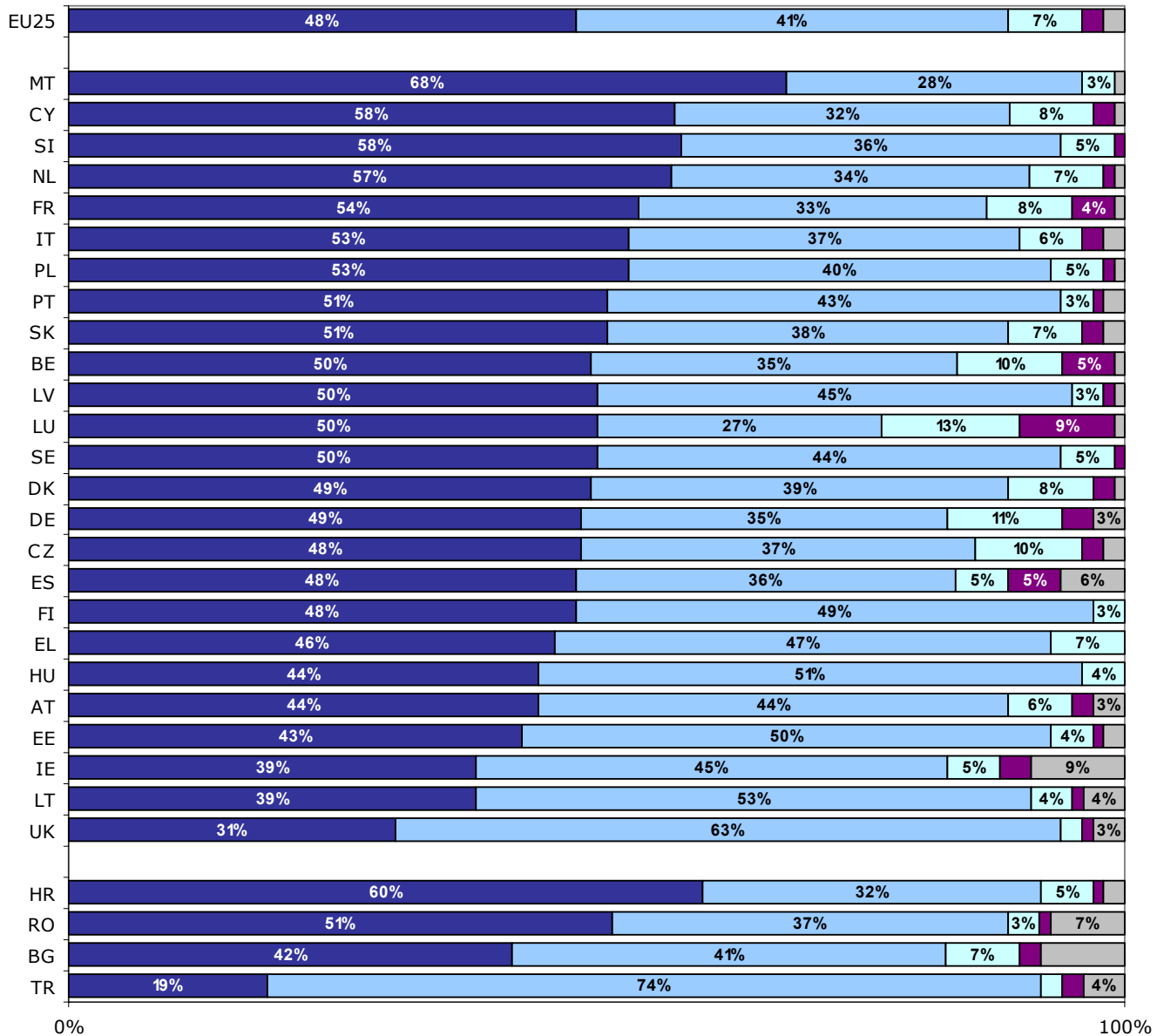
Die Analyse der Länderergebnisse zeigt, dass sich die Menschen auf Malta mit 68% (+11 Punkte seit Herbst 2004) mit größter Wahrscheinlichkeit in der nahen Zukunft als Doppelbürger fühlen. Dies steht in deutlichem Gegensatz zum Vereinigten Königreich, wo sich 63% (+8 Punkte) der Befragten nur mit ihrer eigenen Nationalität identifizieren.

Zu einer weiteren bemerkenswerten Verschiebung ist es in Luxemburg gekommen, wo der Anteil der Befragten, die sich nur als Europäer sehen, zum ersten Mal unter die 10-Prozent-Marke gefallen ist (9% nach 17% im Herbst 2004). Trotzdem ist dies nach wie vor der höchste Wert unter den Mitgliedstaaten.

Auch die große Mehrheit der Befragten in der Türkei sieht sich weiterhin nur als türkische Bürger (74%, +2 Punkte).

Bürgerschaftsgefühl

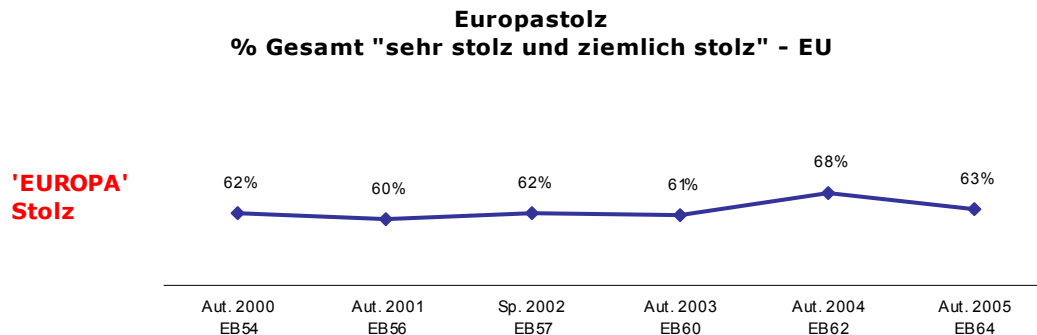
■ (NATIONALITÄT) und Europäer/in □ Nur (NATIONALITÄT) □ Europäer/in und (NATIONALITÄT) ■ Nur Europäer/in □ WN



2.4. Europastolz

Neben dem Gefühl, europäischer Bürger zu sein, wird mit dem Eurobarometer auch untersucht, inwieweit die Befragten stolz darauf sind, Europäer zu sein.²⁷

Während der Prozentsatz der Bürger, die letztes Jahr erklärten, dass sie stolz darauf sind, Europäer zu sein, deutlich zugenommen hat, ist der Europastolz jetzt wieder zu einem Stand auf dem Niveau der zuvor gemessenen Ergebnisse zurückgekehrt.



Eine detailliertere Analyse des Europastolzes zeigt, dass lediglich 12% der Befragten "sehr stolz" darauf sind, Europäer zu sein (-4 Punkte seit Herbst 2004) und 51% "ziemlich stolz" sind. Über ein Viertel der Befragten gibt an, dass sie nicht stolz darauf sind, Europäer zu sein (insgesamt 27%).

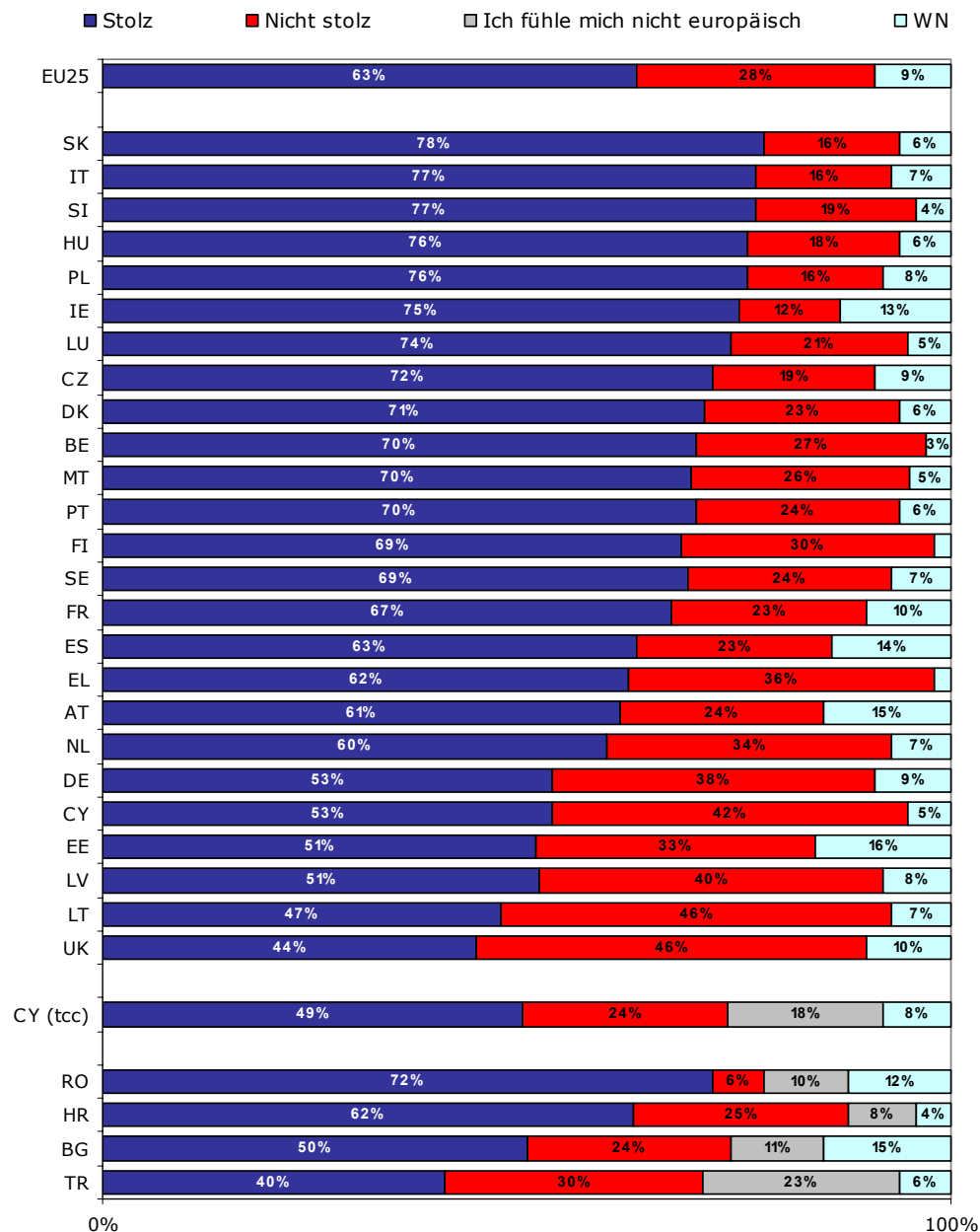
	% EU Europastolz		
	EB62 Aut. 2004	EB64 Aut. 2005	Diff. 2005/2004
Sehr stolz	16%	12%	-4
Ziemlich stolz	52%	51%	-1
Nicht sehr stolz	18%	18%	0
Überhaupt nicht stolz	8%	9%	+1
WN	7%	9%	+3

²⁷ QA42. Und würden Sie sagen, dass Sie sehr stolz, ziemlich stolz, nicht sehr stolz oder überhaupt nicht stolz darauf sind, Europäer(in) zu sein?

- Größerer Europastolz in den neuen Mitgliedstaaten -

Im Durchschnitt fühlen sich die Bürger in den 10 neuen Mitgliedstaaten mit größerer Wahrscheinlichkeit stolz darauf, Europäer zu sein, als ihre Mitbürger in den 15 "alten" Mitgliedstaaten (73% gegenüber 61%). Ein näherer Blick auf die Länderresultate ergibt indes ein vielschichtigeres Bild. Der Stolz, Europäer zu sein, ist in der Slowakei (78%), Slowenien und Italien (beide 77%) am größten. Signifikante Verschiebungen seit dem letzten Jahr haben allerdings dazu geführt, dass die Reihenfolge der Länder jetzt anders ausfällt. Ungarn ist vom Land mit dem größten Europastolz auf den fünften Platz zurückgefallen (76%, -10 Punkte). Malta ist das einzige Land, in dem der Europastolz zugenommen hat (70%, +5 Punkte). Mit Ausnahme von acht weiteren Ländern, in denen die öffentliche Meinung mehr oder weniger stabil geblieben ist, ist der Europastolz jetzt geringer als im Herbst 2004.

Und würden Sie sagen, dass Sie sehr stolz, ziemlich stolz, nicht sehr stolz oder überhaupt nicht stolz darauf sind, Europäer(in) zu sein?



Unter den vier Ländern, die der Europäischen Union beitreten wollen, wird der größte Europastolz weiterhin in Rumänien gemessen, auch wenn er von 83% auf 72% zurückgegangen ist. In der Türkei herrscht in der Öffentlichkeit zunehmend Zweifel daran, ob sie Europäer sind oder nicht. 23% der befragten Türken gaben an, dass sie sich nicht als Europäer fühlen, im Herbst 2004 waren es nur 7% gewesen.

Die Ergebnisse deuten auf einen klaren Zusammenhang zwischen Europastolz und der Art und Weise hin, wie Menschen bei den Hauptindikatoren des Eurobarometers abschneiden. 79% der Personen, die die EU-Mitgliedschaft ihres Landes als eine gute Sache bewerten, sind stolz Europäer zu sein, im Vergleich zu nur 35% derjenigen, die die EU-Mitgliedschaft ihres Landes als eine schlechte Sache bewerten. Ebenso sind 82% der Personen mit einem positiven Bild der EU auch stolz, im Vergleich zu nur 32% derjenigen, die ein negatives Bild von der EU haben.

% EU – Europastolz

	Stolz	Nicht stolz	WN
EU25	63%	28%	9%
EU-Mitgliedschaft			
Gute Sache	79%	15%	6%
Neutral	55%	34%	12%
Schlechte Sache	35%	56%	9%
Vorteile der EU-Mitgliedschaft			
Land hat Vorteile	78%	16%	6%
Land hat keine Vorteile	45%	45%	9%
Bild der EU			
Positiv	82%	12%	5%
Neutral	58%	30%	12%
Negativ	32%	58%	10%
Vertrauen in die EU			
Eher Vertrauen	80%	14%	5%
Eher kein Vertrauen	49%	42%	9%

3. Die Mitgliedschaft in der Europäischen Union heute

Die Eurobarometer-Umfragen ordnen der Frage, was den Befragten die Mitgliedschaft in der Europäischen Union bedeutet, stets eine besondere Rolle zu. Mehrere Fragen dienen dazu, die öffentliche Meinung in diesem Zusammenhang zu messen:

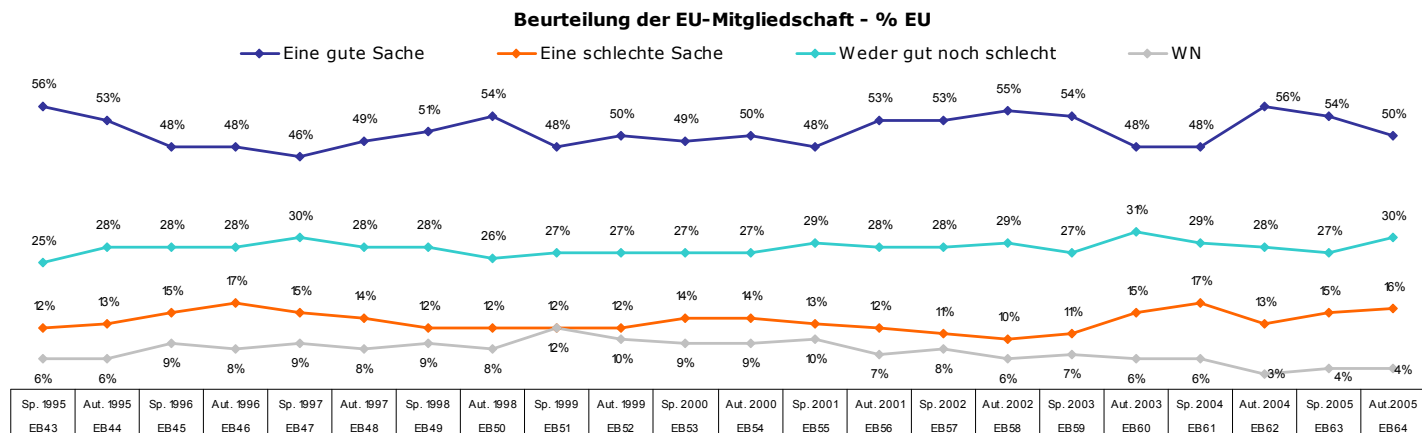
- ◆ die Zustimmung zur Mitgliedschaft in der Europäischen Union;
- ◆ die Wahrnehmung der Vorteile der EU-Mitgliedschaft;
- ◆ das Bild, das die Bürger mit der Europäischen Union verbinden.

3.1. Die Mitgliedschaft in der Europäischen Union: eine gute Sache?

3.1.1. In den Mitgliedstaaten

- Leichter Rückgang bei der Zustimmung zur EU-Mitgliedschaft -

Nach dem deutlichen Anstieg im Herbst 2004 im Anschluss an den Beitritt der 10 neuen Mitgliedstaaten ging die Meinung, dass die Mitgliedschaft des eigenen Landes in der Europäischen Union eine gute Sache ist, wieder leicht zurück, und zwar von 54% auf 50%.²⁸



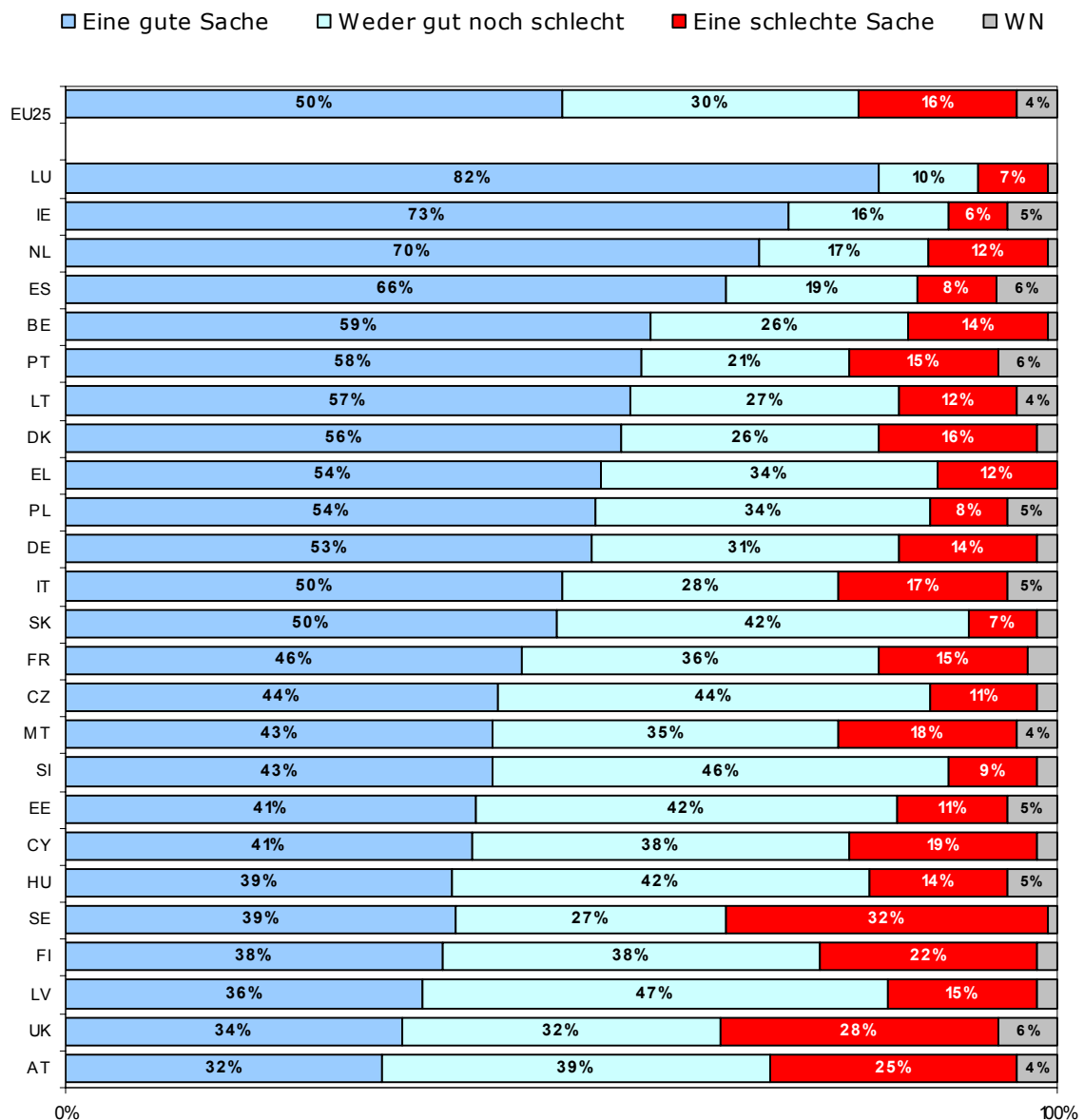
Die Ablehnung der EU-Mitgliedschaft bleibt jedoch mit 16% gering. Negative Meinungen mit einem Anteil von über 20% finden sich lediglich bei der befragten Bevölkerung in den Ländern, die traditionell dem Aufbau Europas skeptischer gegenüberstehen, nämlich Schweden (32%), Vereinigtes Königreich (28%), Österreich (25%) und Finnland (22%).

²⁸ QA8. Ist die Mitgliedschaft (UNSERES LANDES) in der Europäischen Union Ihrer Meinung nach - eine gute Sache - eine schlechte Sache - oder weder gut noch schlecht?

Die oft erwähnten stark auseinander gehenden Meinungen zwischen den Mitgliedstaaten bestehen fort:

- ♦ In den Ländern, die der **Euro-Zone** angehören, besteht generell breiter Konsens darüber, dass die EU-Mitgliedschaft eine gute Sache für sie ist (54%). Die sechs Länder mit der höchsten Zustimmung, angeführt von Luxemburg (82%), sind alle Mitglieder der Euro-Zone.
- ♦ Zwei Länder der Euro-Zone, Österreich und Finnland, bilden eine klare Ausnahme. Sie befinden sich in der Regel in einer Gruppe mit dem Vereinigten Königreich und Schweden, alles **Länder, in denen die Mehrheit der Befragten der Europäischen Union skeptisch gegenübersteht.**
- ♦ In den **neuen Mitgliedstaaten bleibt die öffentliche Meinung etwas wankelmütig.** Hier ist der Anteil der "neutralen" Antworten denn auch besonders hoch. Dies gilt namentlich für Lettland (47%), Slowenien (46%), die Tschechische Republik (44%), Estland, Ungarn und die Slowakei (alle 42%).

Beurteilung der EU-Mitgliedschaft



Eine länderspezifische Analyse der Verschiebungen bei den Prozentzahlen seit der letzten Umfrage ergibt folgende Entwicklungen:

- ◆ In Spanien, Irland, Zypern, Litauen, Luxemburg, Ungarn, Malta, Polen und dem Vereinigten Königreich kam es seit Frühjahr 2005 zu keinen signifikanten oder nur sehr geringen Verschiebungen.
- ◆ Eine Verschiebung von vorbehaltloser Zustimmung zu einer eher neutralen Meinung war in der Tschechischen Republik, Dänemark, Deutschland, Estland, Frankreich, Italien, Slowenien und der Slowakei zu beobachten. In Griechenland steht der Zunahme bei den neutralen Meinungen keine Abnahme bei der vorbehaltlosen Zustimmung gegenüber.
- ◆ In Belgien ist die Zustimmung zur Mitgliedschaft deutlich eingebrochen und von einem signifikanten Anstieg der Ablehnung begleitet. Das Gleiche gilt, wenn auch in geringerem Maße, für die Niederlande, Finnland, Schweden, Lettland und Polen. In Österreich ist der deutliche Rückgang von 5 Punkten nicht von einem deutlichen Anstieg der Ablehnung begleitet, so dass sich die öffentliche Meinung jetzt diffuser darstellt.

% Eine gute Sache	Spring 2005	Autumn 2005	Diff. Sp. 2005/ Aut. 2005
-------------------	----------------	----------------	---------------------------------

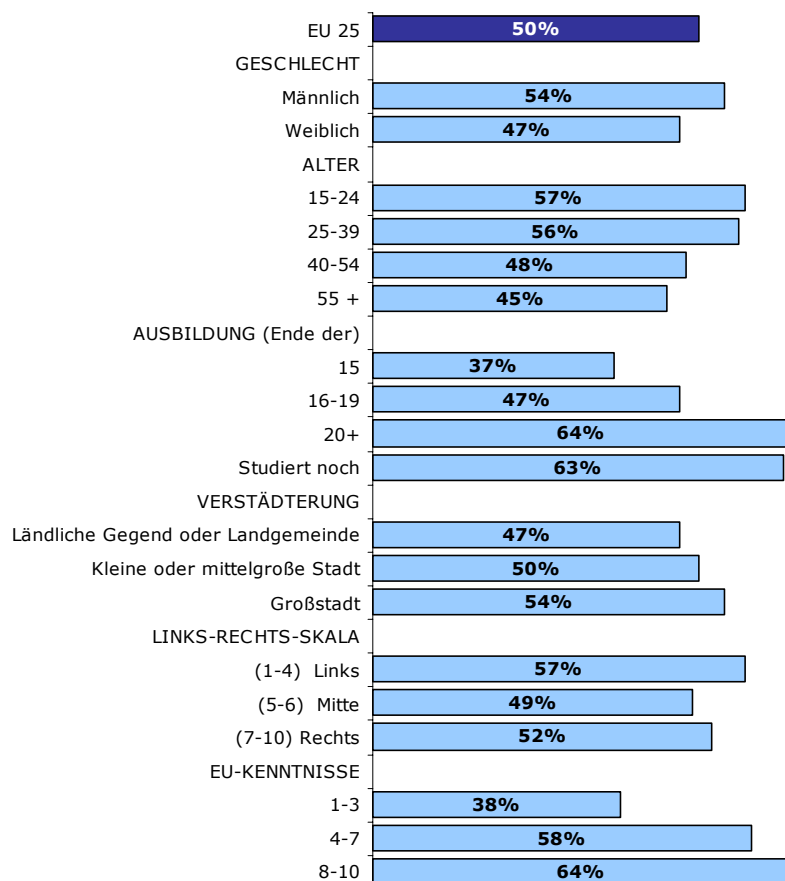
EU25	54%	50%	-4
-------------	------------	------------	-----------

MT	40%	43%	+3
LU	80%	82%	+2
PL	53%	54%	+1
ES	66%	66%	0
IE	75%	73%	-2
LT	59%	57%	-2
EL	56%	54%	-2
CY	43%	41%	-2
UK	36%	34%	-2
DK	59%	56%	-3
HU	42%	39%	-3
SK	54%	50%	-4
FR	51%	46%	-5
CZ	49%	44%	-5
SE	44%	39%	-5
DE	58%	53%	-5
AT	37%	32%	-5
IT	56%	50%	-6
SI	49%	43%	-6
LV	42%	36%	-6
NL	77%	70%	-7
PT	61%	54%	-7
EE	48%	41%	-7
FI	45%	38%	-7
BE	67%	59%	-8

Bekanntlich hängt die Haltung der Menschen zur Mitgliedschaft ihres Landes in der Europäischen Union auch von einer Reihe soziodemografischer Charakteristiken und Einstellungen ab. Die wichtigsten soziodemografischen Determinanten, die bis zu einem gewissen Grad in Wechselbeziehung miteinander stehen, seien im Folgenden hervorgehoben:

- ♦ **Ausbildung:** Befragte mit längerer Ausbildungszeit und Befragte, die noch Studenten sind, neigen eher als andere dazu, die Mitgliedschaft ihres Landes in der Europäischen Union als gute Sache anzusehen.
- ♦ **Alter:** Je jünger die Befragten sind, desto eher stimmen sie der Mitgliedschaft ihres Landes in der Europäischen Union zu.
- ♦ **Geschlecht:** Männer schätzen die Mitgliedschaft ihres Landes in der EU traditionell mit größerer Wahrscheinlichkeit positiv ein als Frauen.
- ♦ **Verstädterung:** Menschen, die in einer Stadt leben, stimmen der EU-Mitgliedschaft eher zu als Menschen, die auf dem Land leben.
- ♦ **EU-Wissen nach eigener Einschätzung:** Die Zustimmung zur Mitgliedschaft in der EU ist bei Befragten höher, deren Wissen über europäische Angelegenheiten nach eigener Auffassung gut oder sehr gut ist.

Beurteilung der Mitgliedschaft in der Europäischen Union
% "Eine gute Sache" EU



3.1.2. In den Beitritts- und Bewerberländern

Die Frage nach der Zustimmung zu einer Mitgliedschaft ihres Landes in der Europäischen Union wird in den Beitritts- und Bewerberländern auf der Grundlage der prognostizierten Vorteile in leicht veränderter Form gestellt: "**Wäre** allgemein gesehen die Mitgliedschaft (UNSERES LANDES) in der Europäischen Union Ihrer Meinung nach eine gute Sache, eine schlechte Sache oder weder gut noch schlecht?"²⁹

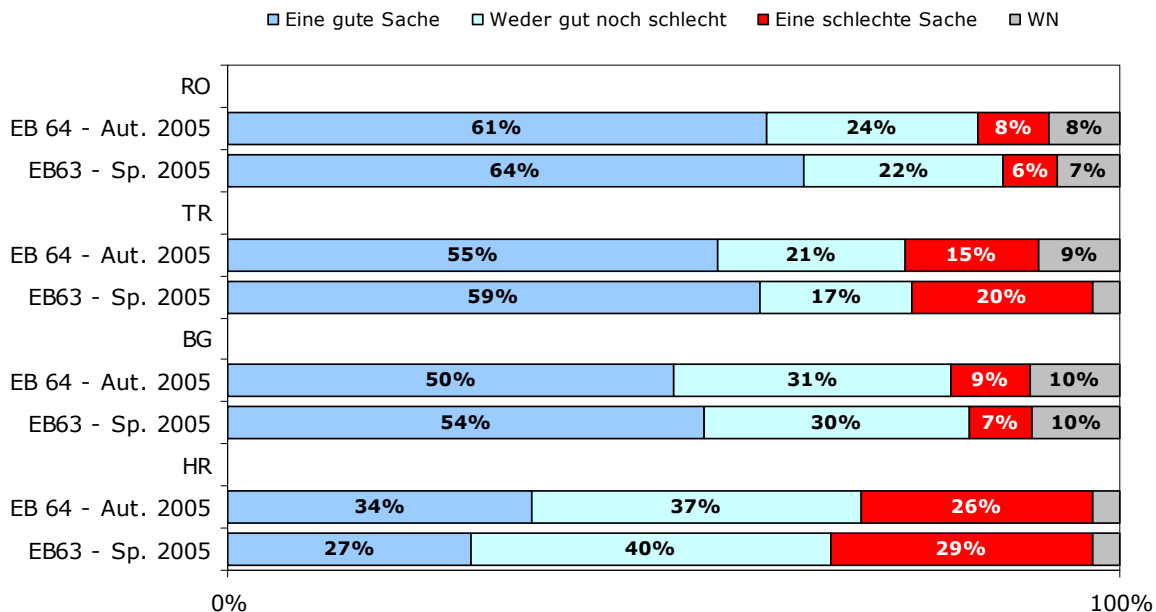
- Leichter Rückgang der Zustimmung zu einer künftigen Mitgliedschaft in Rumänien und Bulgarien, weniger Ablehnung in Kroatien und der Türkei -

Sowohl in Rumänien als auch in Bulgarien lässt die Zustimmung zur künftigen EU-Mitgliedschaft mit näher rückendem Beitrittstermin weiter leicht nach. Die Mehrheit der Bürger in den vier Ländern sieht den künftigen EU-Beitritt jedoch unverändert als eine gute Sache für ihr Land an.

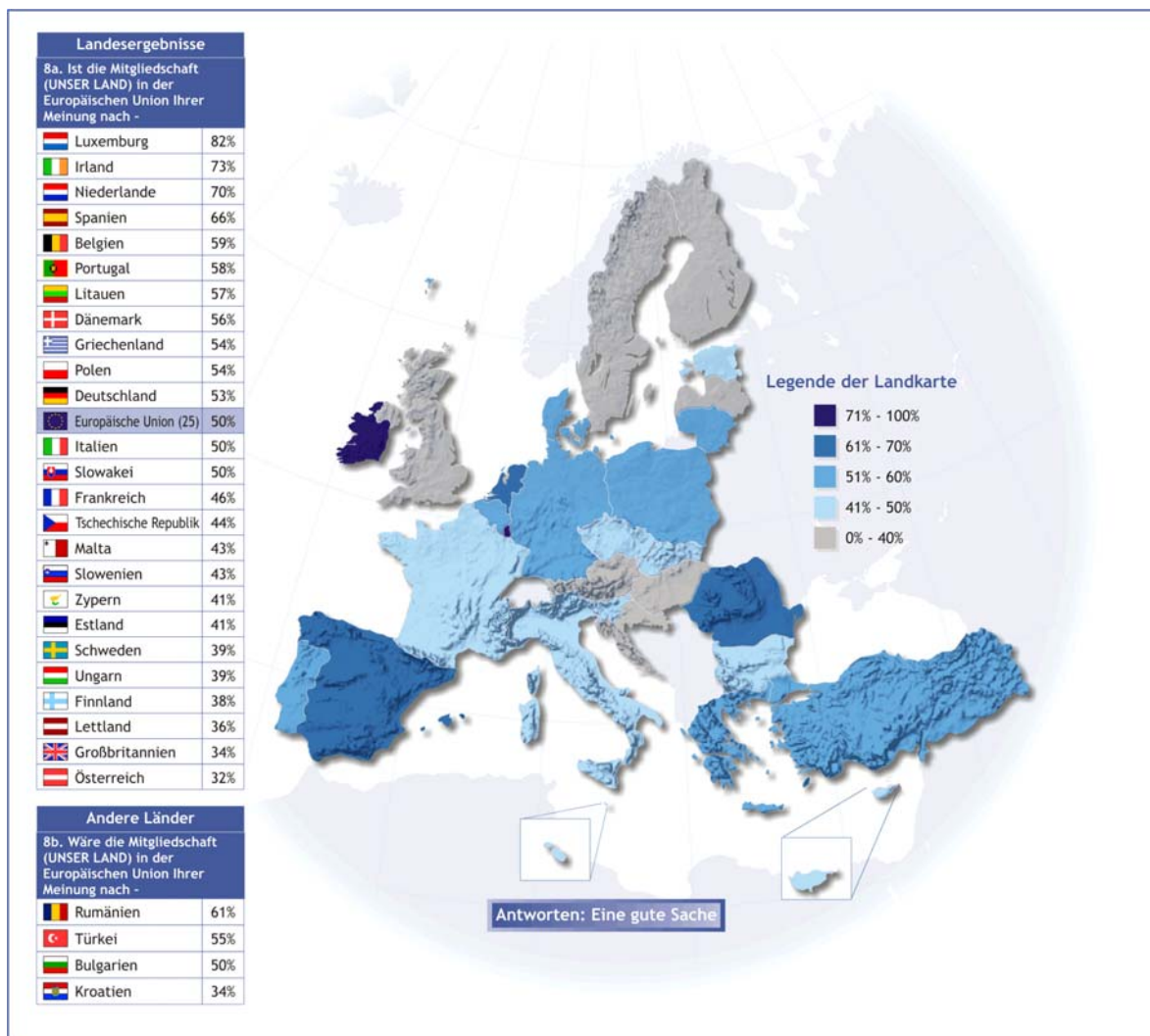
In der Türkei deuten die Zahlen auf eine Entwicklung zu einer neutraleren Einstellung hin. Der Anstieg der neutralen Meinungen (21%, +4 Punkte) ist von einer Abnahme sowohl der Zustimmung (55%, -4 Punkte) als auch der Ablehnung (15%, -5 Punkte) begleitet. Mit 55% ist die Zustimmung zur künftigen EU-Mitgliedschaft ihres Landes in der Türkei jedoch nach wie vor weit verbreitet.

Die Entwicklung in Kroatien ist positiv. Es ist zwar weiterhin das Land mit der geringsten Zustimmung, die Zahl der Befragten, die die mögliche Mitgliedschaft ihres Landes in der Europäischen Union als eine gute Sache ansehen (34%, +7 Punkte), übertrifft mittlerweile aber klar die der Gegner einer künftigen Mitgliedschaft (26%, -3 Punkte).

Zustimmung zur zukünftigen Mitgliedschaft in der Europäischen Union



²⁹ QA8B.

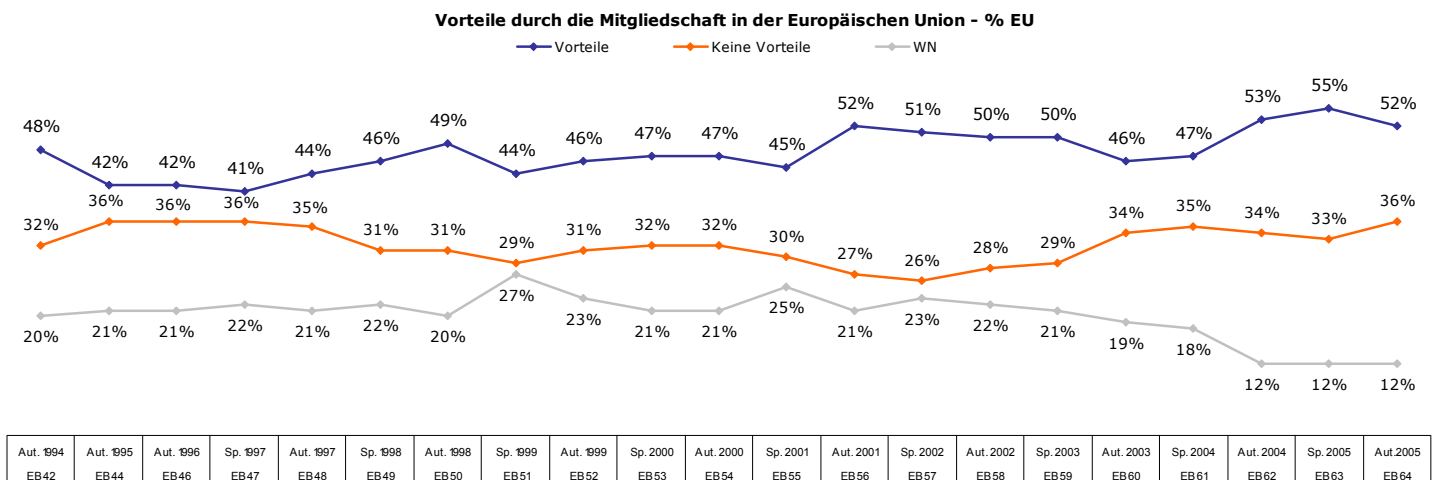


3.2. Die Vorteile der EU-Mitgliedschaft

3.2.1. In den Mitgliedstaaten

- Leichter Einbruch bei der Beurteilung der Vorteile der EU-Mitgliedschaft -

Nach einem kontinuierlichen Anstieg der positiven Antworten in den vergangenen zwei Jahren und dem höchsten Stand seit 1991 war nun ein Rückgang von 3 Punkten beim Prozentsatz der europäischen Bürger zu verzeichnen, nach deren Ansicht ihr Land durch die EU-Mitgliedschaft Vorteile hat. Heute ist die öffentliche Meinung stärker polarisiert: 52% der Europäer sind der Meinung, dass ihr Land als Ganzes durch die Mitgliedschaft in der Europäischen Union Vorteile hat, im Vergleich zu 36% (+3 Punkte), die gegenteiliger Auffassung sind. Trotz dieser Veränderung bleibt die öffentliche Meinung mit einer Differenz von 16 Punkten zwischen denen, für die ihr Land Vorteile hat, und denen, für die es keine Vorteile hat, positiv eingestellt.³⁰



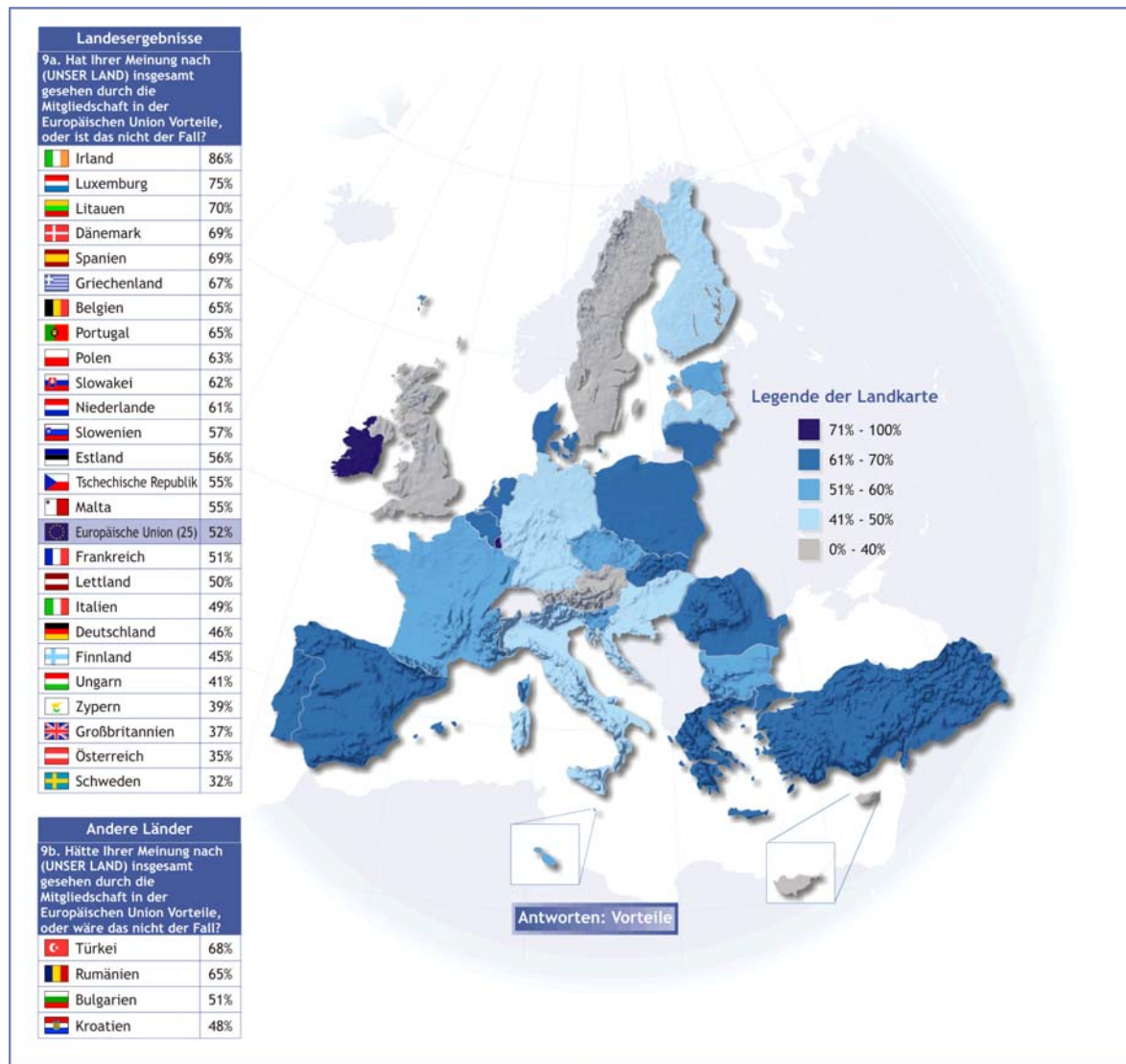
Einmal mehr weist Irland den höchsten Anteil an Bürgern auf, die die Vorteile der EU-Mitgliedschaft (86%) positiv einschätzen, gefolgt von Luxemburg (75%).

Achtzehn Monate nach dem Beitritt **ist die öffentliche Meinung in den neuen Mitgliedstaaten, bezüglich der Vorteile durch die Mitgliedschaft, weiterhin positiv.** Im Durchschnitt geben fast sechs von zehn Befragten (58%) an, dass ihr Land durch die Mitgliedschaft in der Europäischen Union Vorteile hat. Die höchste Prozentzahl weist erneut Litauen auf (70%). Die Zypriern bleiben am kritischsten. Nur 39% von ihnen haben den Eindruck, dass ihr Land durch die Mitgliedschaft Vorteile hat, 53% sind entgegengesetzter Ansicht.

³⁰ QA9a. Hat Ihrer Meinung nach (UNSER LAND) insgesamt gesehen durch die Mitgliedschaft in der Europäischen Union Vorteile, oder ist das nicht der Fall?

In den 15 alten Mitgliedstaaten meint nach wie vor mehr als die Hälfte der Bürger, dass ihr Land durch die Mitgliedschaft Vorteile hat (51%). Nach Irland und Luxemburg wird diese Auffassung auch von mindestens sechs von zehn Befragten in Dänemark, Spanien (beide 69%), Griechenland (67%), Belgien, Portugal (beide 65%) und den Niederlanden (61%) geteilt.

Schweden ist der einzige "alte" Mitgliedstaat, in dem mehr als die Hälfte der Befragten keine Vorteile für ihr Land durch die EU-Mitgliedschaft erkennen kann (56%). Aber auch in Österreich (48%), dem Vereinigten Königreich und Finnland (beide 47%) ist dies die Mehrheitsmeinung.



Eine länderspezifische Analyse der Verschiebungen bei den Prozentzahlen seit der letzten Umfrage ergibt folgende Entwicklungen:

- ◆ Wir sehen uns zunächst die beiden Länder näher an, in denen in Referenden gegen die Verfassung gestimmt wurde. Hier war eine leichte Zunahme der Meinung zu verzeichnen, dass das eigene Land keine Vorteile durch die EU-Mitgliedschaft hat (+4 Punkte). Sowohl in den Niederlanden als auch in Frankreich standen zwei wichtige Themen, die in direkter Beziehung zu den wahrgenommenen Vorteilen der Mitgliedschaft stehen (Beitrag zum EU-Haushalt in den Niederlanden und GAP-Subventionen in Frankreich), genau vor der Befragung im Mittelpunkt der politischen Diskussion. Bei dem Versuch, die Veränderung in der öffentlichen Meinung zu verstehen, sollten also diese Ereignisse berücksichtigt und die beobachtete Verschiebung weniger auf das Nein in den Referenden zurückgeführt werden.
- ◆ In Lettland, Schweden, dem Vereinigten Königreich, Belgien, Finnland, Italien, Deutschland und Ungarn war ein signifikanter Einbruch bei den positiven Antworten von einem signifikanten Anstieg bei den negativen Antworten begleitet.
- ◆ In Griechenland war zwar eine deutliche Zunahme der negativen Antworten zu verzeichnen, diese Verschiebung schlug sich jedoch nicht in einer deutlichen Abnahme der positiven Antworten nieder.
- ◆ In Österreich und Slowenien kam es ebenfalls zu einem signifikanten Rückgang der positiven Antworten, aber auch hier stand der Verschiebung kein signifikanter Anstieg bei den negativen Antworten gegenüber.
- ◆ Abschließend ist eine ausgesprochen positive Entwicklung in Luxemburg zu vermerken.

	% Vorteile Spring 2005	% Vorteile Autumn 2005	Diff. Sp. 2005/ Aut. 2005	% Keine Vorteile Spring 2005	% Keine Vorteile Autumn 2005	Diff. Sp. 2005/ Aut. 2005
EU25	55%	52%	-3	33%	36%	+3
LU	72%	75%	+3	21%	17%	-4
MT	53%	55%	+2	30%	30%	0
PL	62%	63%	+1	25%	24%	-1
ES	69%	69%	0	15%	16%	+1
IE	87%	86%	-1	6%	7%	+1
DK	70%	69%	-1	20%	22%	+2
SK	63%	62%	-1	27%	28%	+1
CZ	56%	55%	-1	33%	33%	0
EL	69%	67%	-2	24%	31%	+7
PT	67%	65%	-2	24%	24%	0
EE	58%	56%	-2	28%	25%	-3
LT	72%	70%	-2	12%	15%	+3
FR	53%	51%	-2	34%	38%	+4
CY	41%	39%	-2	49%	53%	+4
IT	52%	49%	-3	34%	38%	+4
UK	40%	37%	-3	42%	47%	+5
BE	69%	65%	-4	26%	31%	+6
DE	50%	46%	-4	43%	46%	+3
SE	36%	32%	-4	50%	56%	+6
SI	62%	57%	-5	31%	31%	0
FI	50%	45%	-5	43%	47%	+4
HU	47%	41%	-6	39%	42%	+3
NL	67%	61%	-6	28%	32%	+4
AT	41%	35%	-6	46%	48%	+2
LV	57%	50%	-7	31%	37%	+6

Aus soziodemografischer Sicht sind dieselben Bemerkungen anzuführen wie bei der Zustimmung zur EU-Mitgliedschaft. Die Bürger, die die Vorteile der Mitgliedschaft ihres Landes in der Europäischen Union am stärksten wahrnehmen, sind vor allem Studenten (67%), junge Menschen (64%), Menschen, die sich am längsten in Vollzeitausbildung befunden haben (64%), Manager und leitende Angestellte (62%), Menschen, die sich im politischen Spektrum eher links einordnen (57%), Männer (56%) und Stadtbewohner (55%).

3.2.2. In den Beitritts- und Bewerberländern

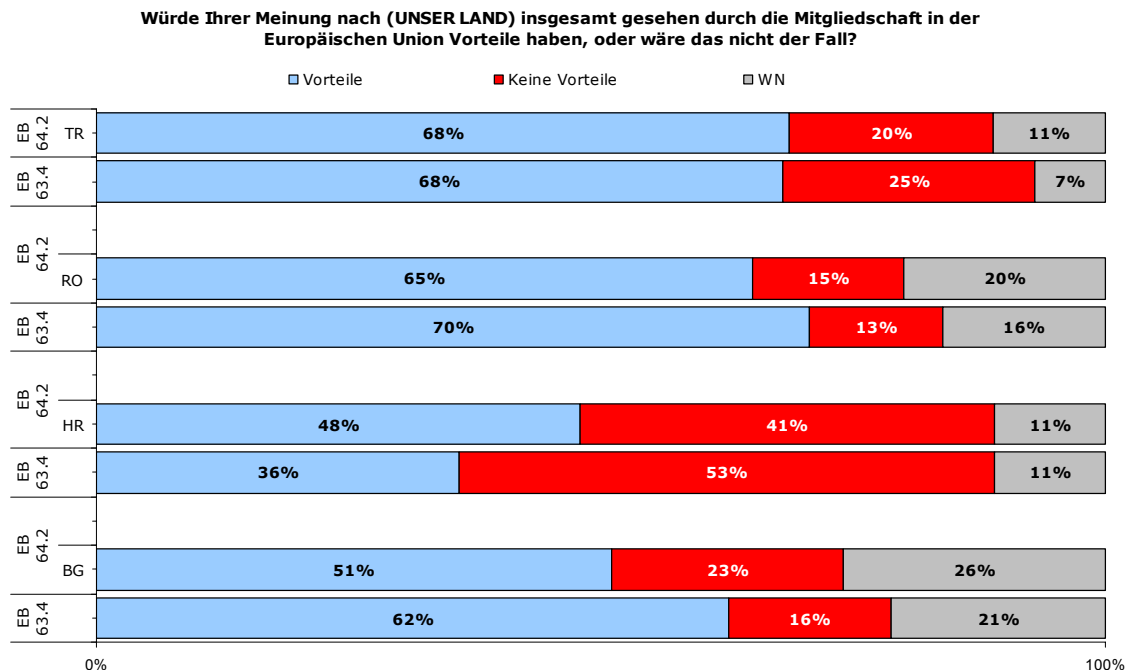
Auch die Frage nach den wahrscheinlichen Vorteilen einer zukünftigen Mitgliedschaft ihres Landes in der Europäischen Union wurde in den Beitritts- und Bewerberländern in veränderter Form gestellt: "**Würde** Ihrer Meinung nach (UNSER LAND) insgesamt gesehen durch die Mitgliedschaft in der Europäischen Union Vorteile haben, oder **wäre** das nicht der Fall?" ³¹

- Die Erwartungen an die Vorteile durch die EU-Mitgliedschaft sind jetzt in der Türkei am höchsten -

Während im Frühjahr 2005 die Erwartungen in Rumänien am höchsten waren, die mittlerweile jedoch um 5 Punkte auf 65% zurückgegangen sind, ist jetzt die Türkei das Land, in dem die Ansicht, dass das Land Vorteile durch die Mitgliedschaft hätte, am weitesten verbreitet ist (68%, keine Veränderung seit Frühjahr 2005).

Eine kritischere Haltung macht sich auch in Bulgarien bemerkbar, wo jetzt nach 62% im Frühjahr 2005 nur noch 51% der Bürger der Ansicht sind, dass ihr Land Vorteile durch die EU-Mitgliedschaft hätte.

In Kroatien schließlich zeigen sich die Befragten zwar nach wie vor am skeptischsten, doch mit 48% der Befragten, die jetzt erklären, dass ihr Land Vorteile hätte, ist eine deutliche Verbesserung eingetreten. Im Frühling 2005 war es nur 36% gewesen.



³¹ QA9b.

3.2.3. Die Vorteile der (künftigen) EU-Mitgliedschaft

Als Nächstes analysieren wir, inwieweit die europäischen Bürger den Eindruck haben, dass die EU-Mitgliedschaft positive oder negative Auswirkungen auf wichtige nationale Bereiche hat.³²

- Nach Ansicht der Mehrheit hat die Mitgliedschaft positive Auswirkungen auf nationale Sicherheit, Exporte, Dienstleistungssektor und Lebensstandard -

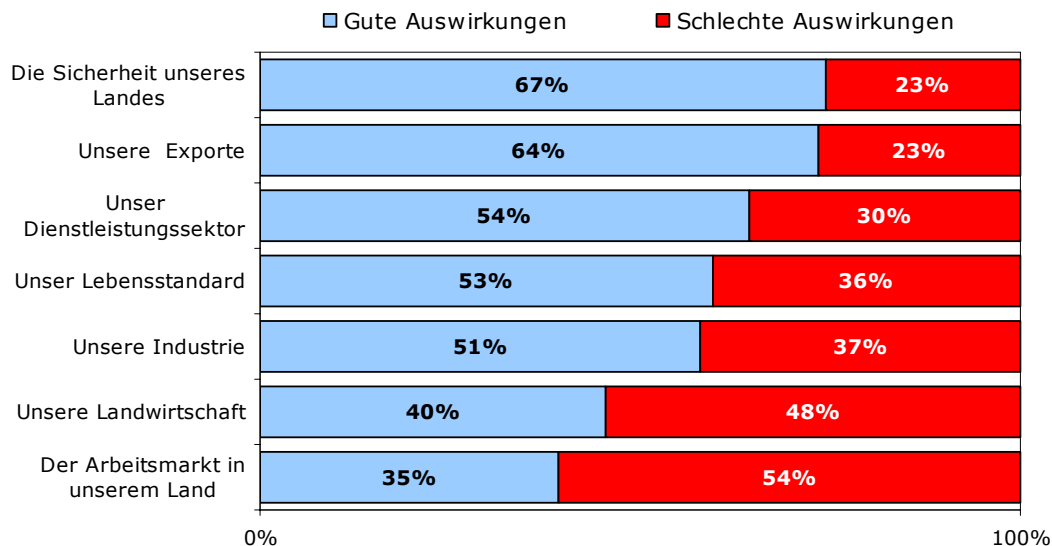
Allgemein ist über die Hälfte der europäischen Bürger der Meinung, dass die Mitgliedschaft in der Europäischen Union gut für den **Lebensstandard in ihrem Land** (53%) ist. Mehr als ein Drittel hat allerdings den Eindruck, dass die EU-Mitgliedschaft schlechte Auswirkungen auf den Lebensstandard ihres Landes hat (36%).

Zwei Drittel der europäischen Bürger sind auch im Allgemeineren der Ansicht, dass die EU-Mitgliedschaft gute Auswirkungen auf die **Sicherheit ihres Landes** (67%) hat. Dies bestätigt die breite Unterstützung für die Gemeinsame Sicherheits- und Verteidigungspolitik der EU.³³

Ebenso glauben fast zwei Drittel der europäischen Bürger, dass die EU-Mitgliedschaft gut für die **Exporte** ihres Landes ist (64%). Positive Auswirkungen werden außerdem für den **Dienstleistungssektor** (54%) und die **Industrie** (51%) vermerkt.

Viel kritischer sind die europäischen Bürger hingegen, **wenn es um Arbeitsmarkt und Landwirtschaft geht**. Hier ist die Mehrheit der Auffassung, dass die EU-Mitgliedschaft schlechte Auswirkungen auf diese zwei Bereiche hat.

Vor- und Nachteile der Mitgliedschaft (UNSERES LANDES) in der Europäischen Union - % EU



³² QA10a. Es gibt unterschiedliche Ansichten zu den Vor- und Nachteilen der Mitgliedschaft (UNSERES LANDES) in der Europäischen Union. Ich lese Ihnen nun einige Bereiche vor. Sagen Sie mir bitte für jeden, ob die EU-Mitgliedschaft (UNSERES LANDES) darauf sehr gute, ziemlich gute, ziemlich schlechte oder sehr schlechte Auswirkungen hat.

³³ Die Zustimmung zur GSVP wird in Teil III, Kapitel 2 dieses Berichts erörtert.

Die Analyse der Länderergebnisse zeigt große Unterschiede zwischen den Mitgliedstaaten. Das Gefühl, dass die EU-Mitgliedschaft gute Auswirkungen auf die **nationale Sicherheit** hat, ist bei den Bürgern in den 10 neuen Mitgliedstaaten signifikant stärker verbreitet ist (76%) als in den 15 "alten" Mitgliedstaaten (65%). Am verbreitetsten ist diese Ansicht in Slowenien (81%), auf Zypern und in der Tschechischen Republik (beide 80%). Menschen im Vereinigten Königreich weisen mit 44% die geringste Zustimmung zur Meinung auf, dass die Mitgliedschaft ihres Landes in der Europäischen Union Vorteile für die nationale Sicherheit gebracht hat.

Die Auffassung, dass die EU-Mitgliedschaft gute Auswirkungen auf den **Lebensstandard** in einem Land hat, wird in 18 der 25 Mitgliedstaaten von der Mehrheit der Bürger vertreten. Am größten ist die Zustimmung in Irland (87%). In Deutschland und Österreich ist die öffentliche Meinung in dieser Frage geteilt. In Frankreich und Ungarn, noch stärker in Lettland, glaubt hingegen die Mehrheit, dass die EU-Mitgliedschaft schlechte Auswirkungen auf den Lebensstandard in diesen Ländern hat.

Bei den **Exporten** sind die Meinungsäußerungen in den alten Mitgliedstaaten etwas positiver als in den Ländern, die erst vor kurzem der EU beitraten (64% gegenüber 60%). Am positivsten fällt diese Einschätzung mit 88% bei den Befragten in Dänemark aus, die angeben, dass die EU-Mitgliedschaft gute Auswirkungen auf die Exporte ihres Landes hat. Am kleinsten ist die öffentliche Meinung, die dies positiv einschätzt, in Malta (46%).

Bei den **Dienstleistungen** sieht die öffentliche Meinung in den neuen Mitgliedstaaten etwas positiver als in den alten Mitgliedstaaten aus (58% gegenüber 53%). Besonders positiv ist die Einschätzung in Irland (75%), Belgien (73%) und Estland (71%), recht kritisch dagegen in dem Vereinigten Königreich (45%), Deutschland und Schweden (beide 45%).

Die **Industrie** hat nach Ansicht von 80% der Befragten in Dänemark und 78% in Irland profitiert. Auf der anderen Seite ist in Slowenien (54%), Zypern (52%), Griechenland (51%), Portugal (51%) und Frankreich (50%) die Mehrheit der Meinung, dass die EU-Mitgliedschaft schlechte Auswirkungen auf die Industrie in diesen Ländern hat.

Die Auffassung, dass die EU-Mitgliedschaft gute Auswirkungen auf die **Landwirtschaft** hat, ist in Irland (62%) und Polen (61%) am verbreitetsten. Demgegenüber sind in Finnland (79%) und der Tschechischen Republik (74%) rund drei Viertel der Bürger gegenteiliger Ansicht.

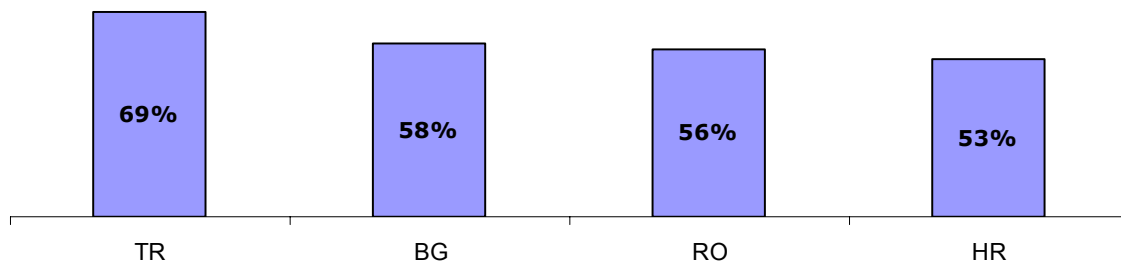
In sieben Mitgliedstaaten, insbesondere in Irland (79%) und Litauen (62%), übertrifft die Zahl der Befragten, nach deren Eindruck die EU-Mitgliedschaft positive Auswirkungen auf den **Arbeitsmarkt** hat, die Zahl derer, die das Gegenteil meinen. Dagegen ist in Deutschland (75%) und Frankreich (71%) die Ansicht weit verbreitet, dass die EU-Mitgliedschaft schlechte Auswirkungen auf den Arbeitsmarkt hat.

Wir betrachten als Nächstes kurz die öffentliche Meinung in den Beitritts- und Bewerberländern. Hier wurde die Frage in leicht veränderter Form gestellt, um die Tatsache zu berücksichtigen, dass diese Länder (noch) nicht Mitglied der Europäischen Union sind.³⁴

Die Menschen in den Ländern, die der Europäischen Union beitreten wollen, sehen die möglichen Auswirkungen der EU-Mitgliedschaft auf die sieben in der Umfrage abgefragten Bereiche deutlich optimistischer als die Bewohner der bereits zur EU gehörenden Länder. Besonders groß ist die Diskrepanz bei der Frage nach dem **Arbeitsmarkt**. In diesen vier Ländern vertreten im Durchschnitt 64% der Befragten, im Gegensatz zu durchschnittlich nur 35% in den Mitgliedstaaten, die Meinung, dass die EU-Mitgliedschaft gute Auswirkungen auf den Arbeitsmarkt hätte.

**Vorteile der Mitgliedschaft (UNSERES LANDES) in der Europäischen Union -
% Beitritts- und Bewerberländer**

■ Der Arbeitsmarkt in unserem Land - Gute Auswirkungen



³⁴ QA10b. Es gibt unterschiedliche Ansichten zu den Vor- und Nachteilen der Mitgliedschaft (UNSERES LANDES) in der Europäischen Union. Ich lese Ihnen nun einige Bereiche vor. Sagen Sie mir bitte für jeden, ob die EU-Mitgliedschaft (UNSERES LANDES) darauf sehr gute, ziemlich gute, ziemlich schlechte oder sehr schlechte Auswirkungen hätte.

Wahrgenommene Auswirkungen der (künftigen) EU-Mitgliedschaft (nach Ländern)

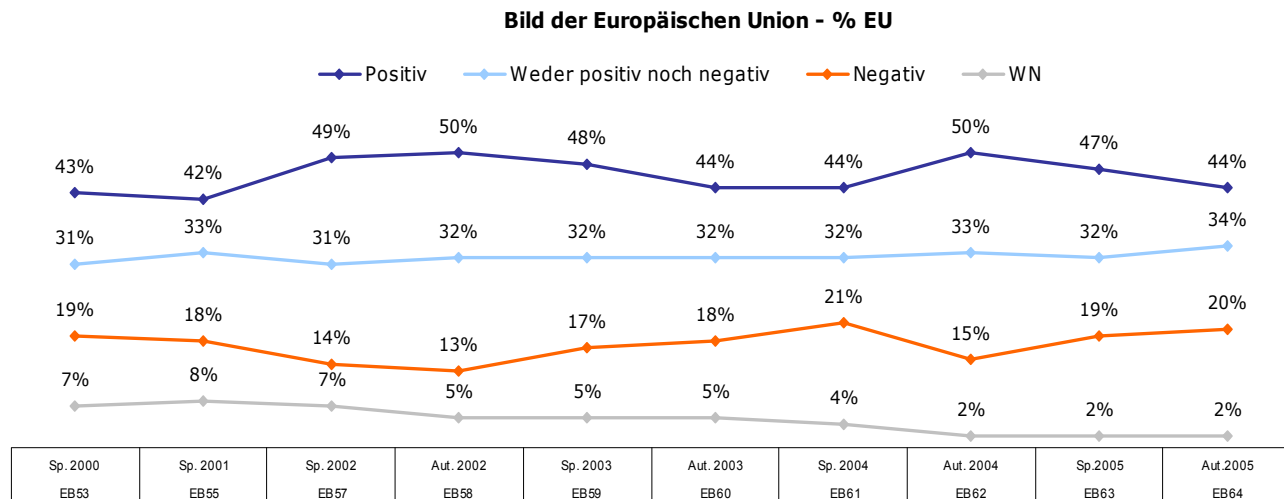
% Gute
Auswirkungen

	Die Sicherheit unseres Landes	Unsere Exporte	Der Lebensstandard in unserem Land	Unsere Landwirtschaft	Unsere Industrie	Unser Dienstleistungssektor	Der Arbeitsmarkt in unserem Land
EU25	67%	64%	53%	40%	51%	54%	35%
EU15	65%	64%	53%	38%	52%	53%	34%
NMS	76%	60%	53%	46%	49%	58%	42%
BE	74%	79%	61%	41%	54%	73%	33%
CZ	80%	67%	64%	21%	57%	67%	49%
DK	79%	88%	77%	70%	80%	58%	52%
DE	74%	79%	47%	34%	60%	46%	20%
EE	76%	71%	56%	53%	64%	71%	55%
EL	78%	56%	61%	46%	44%	65%	36%
ES	64%	57%	65%	46%	53%	65%	52%
FR	66%	57%	42%	38%	42%	52%	22%
IE	67%	84%	87%	62%	78%	75%	79%
IT	67%	61%	57%	48%	52%	53%	40%
CY	80%	52%	49%	33%	33%	63%	31%
LV	75%	59%	35%	36%	34%	64%	31%
LT	75%	68%	63%	58%	61%	64%	62%
LU	74%	82%	73%	56%	66%	70%	40%
HU	71%	48%	42%	24%	37%	52%	32%
MT	67%	46%	54%	43%	38%	54%	27%
NL	74%	83%	59%	40%	72%	67%	42%
AT	48%	69%	45%	32%	55%	45%	27%
PL	77%	61%	54%	61%	49%	57%	41%
PT	56%	46%	49%	29%	36%	50%	28%
SI	81%	68%	52%	36%	39%	60%	35%
SK	75%	57%	52%	31%	52%	56%	54%
FI	71%	77%	58%	18%	65%	62%	43%
SE	58%	70%	53%	34%	56%	46%	38%
UK	44%	52%	52%	28%	39%	45%	38%
BG	78%	55%	61%	48%	52%	63%	58%
HR	76%	54%	50%	34%	45%	57%	53%
RO	82%	57%	63%	53%	51%	65%	56%
TR	69%	71%	72%	64%	70%	70%	69%

3.3. Das Bild der Europäischen Union

- Weiterer Rückgang beim positiven Bild der Europäischen Union -

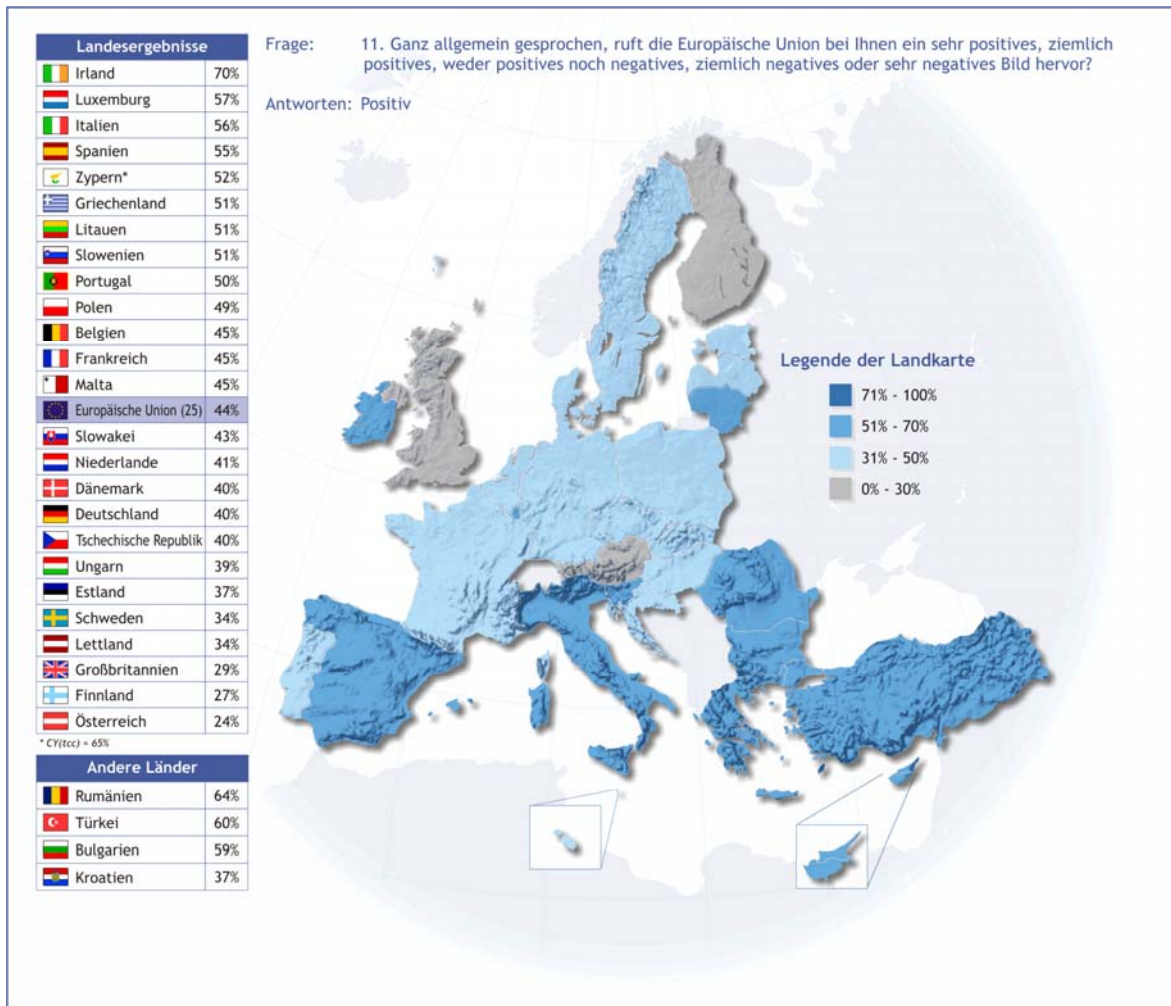
Die Zustimmung zur Aussage, dass die Europäische Union ein positives Bild hervorruft, ist zum zweiten Mal in Folge zurückgegangen und liegt jetzt bei **44%**. Die Zahl der EU-Bürger, bei denen die Europäische Union ein positives Bild hervorruft, übersteigt zwar weiterhin die der Bürger, bei denen sie ein negatives Bild hervorruft, doch der Abstand zwischen beiden Lagern verringert sich.³⁵



Eine länderspezifische Analyse der Verschiebungen bei den Prozentzahlen seit der letzten Umfrage ergibt folgende Entwicklungen:

- ◆ In Dänemark ist mit einem Anstieg von 5 Punkten beim Prozentsatz der Befragten, die ein positives Bild von der Europäischen Union haben, eine positive Entwicklung zu verzeichnen. Auch in den Niederlanden gab es eine kleine Zunahme der positiven Antworten.
- ◆ In Irland, dem Vereinigten Königreich, Luxemburg, Estland, Polen und Deutschland hat sich die öffentliche Meinung nicht signifikant verändert.
- ◆ Eine Verschiebung von positiven Antworten zu einer neutraleren Meinung fand in Italien, Portugal, Frankreich, Spanien, Malta und der Tschechischen Republik statt.
- ◆ In Schweden und Griechenland nahmen die negativen Antworten zu, ohne dass dies von einer deutlichen Erhöhung der positiven Antworten begleitet war.
- ◆ In den anderen Ländern ist die Entwicklung negativ, das heißt, ein signifikanter Rückgang bei den positiven Antworten war mit einem signifikanten Anstieg bei den negativen Antworten verbunden.

³⁵ QA11. Ganz allgemein gesprochen, ruft die Europäische Union bei Ihnen ein sehr positives, ziemlich positives, weder positives noch negatives, ziemlich negatives oder sehr negatives Bild hervor?



Die Analyse des Bilds der Europäischen Union ist nicht nur bei den Mitgliedstaaten, sondern auch für die Wahrnehmung der Bürger in den Beitritts- und Bewerberländern aufschlussreich. Die Analyse zeigt, dass **die Europäische Union in den Beitritts- und Bewerberländern im Allgemeinen bei mehr Menschen ein positives Bild hervorruft als in den meisten Mitgliedstaaten**. Die einzige Ausnahme bildet Kroatien, wenngleich sich die Situation dort deutlich verbessert hat. Hatten im Frühjahr 2005 nämlich nur 28% der Kroaten ein positives Bild von der Europäischen Union, waren es im Herbst 37%.

% Positives Bild der EU	Spring 2005	Autumn 2005	Diff. Sp. 2005/ Aut. 2005
-------------------------	-------------	-------------	---------------------------

EU25	47%	44%	-3
-------------	------------	------------	-----------

DK	35%	40%	+5
NL	38%	41%	+3
IE	68%	70%	+2
LT	49%	51%	+2
UK	28%	29%	+1
SE	34%	34%	0
LU	58%	57%	-1
EE	38%	37%	-1
ES	57%	55%	-2
PL	51%	49%	-2
DE	42%	40%	-2
EL	54%	51%	-3
MT	48%	45%	-3
SK	46%	43%	-3
CZ	43%	40%	-3
FI	30%	27%	-3
CY	56%	52%	-4
FR	49%	45%	-4
HU	43%	39%	-4
SI	57%	51%	-6
PT	56%	50%	-6
LV	40%	34%	-6
AT	30%	24%	-6
IT	63%	56%	-7
BE	56%	45%	-11

4. Die europäischen Institutionen

In diesem Teil des Berichts betrachten wir zunächst, inwieweit die Bürger Europas schon einmal von den europäischen Institutionen gehört haben, und analysieren dann unter Berücksichtigung des Europäischen Parlaments und der Europäischen Kommission, welches Vertrauen sie in sie haben.

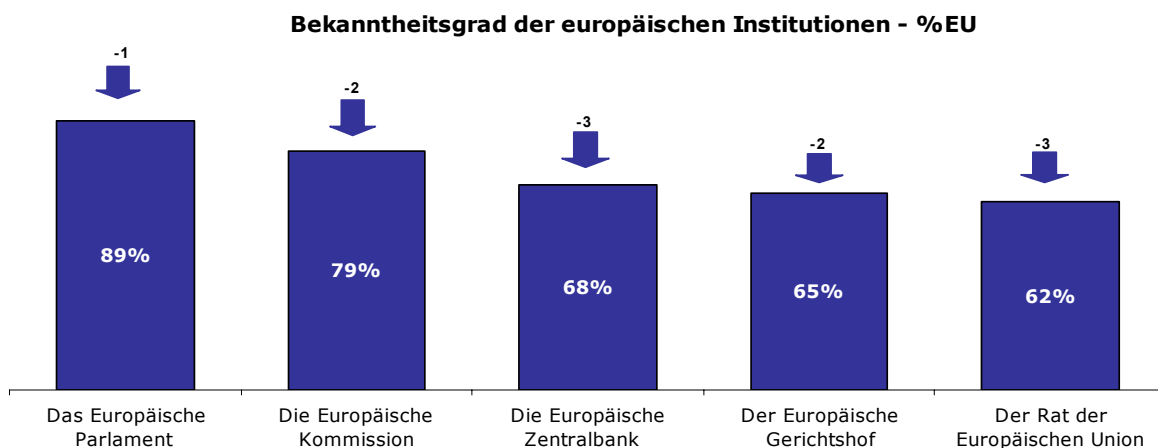
4.1. Der Bekanntheitsgrad der europäischen Institutionen

- Das Europäische Parlament: die bekannteste Institution -

Mit einem Wert von 89% ist das Europäische Parlament einmal mehr die bekannteste europäische Institution, auch wenn der Bekanntheitsgrad etwas niedriger ist als vor sechs Monaten (-1 Punkt).³⁶

Auf das Europäische Parlament folgen die Europäische Kommission (79%, -2 Punkte seit Frühjahr 2005), die Europäische Zentralbank (68%, -3 Punkte), der Europäische Gerichtshof (65%, -2 Punkte) und der Ministerrat (62%, -3 Punkte). Der Ausschuss der Regionen ist nach wie vor die am wenigsten bekannte Institution (25%, -3 Punkte seit Herbst 2004).

Mit Ausnahme des Europäischen Bürgerbeauftragten, von dem 37% der Bürger Europas schon einmal gehört haben (keine Veränderung seit Herbst 2004), sind die Bekanntheitsgrade jetzt etwas geringer als Ende 2004.



³⁶ QA26. Haben Sie schon einmal etwas über folgende Einrichtungen gehört oder gelesen?

Bekanntheitsgrad der europäischen Institutionen (nach Ländern)

	Das Europäische Parlament	Die Europäische Kommission	Der Europäische Gerichtshof	Die Europäische Zentralbank	Der Rat der Europäischen Union	Der Europäische Rechnungshof	Die Europäischen Bürgerbeauftragten	Der Wirtschafts- und Sozialausschuss der Europäischen Union	Der Ausschuss der Regionen der Europäischen Union
EU25	89%	79%	65%	68%	62%	44%	37%	33%	25%
EU15	90%	79%	65%	70%	60%	48%	34%	34%	24%
NMS	88%	82%	61%	60%	71%	24%	55%	32%	30%
BE	94%	88%	64%	64%	65%	51%	34%	23%	16%
CZ	92%	84%	54%	70%	77%	18%	43%	39%	22%
DK	97%	89%	96%	81%	81%	19%	49%	32%	25%
DE	92%	76%	86%	81%	60%	67%	22%	40%	25%
EE	86%	81%	55%	63%	68%	24%	25%	40%	30%
EL	91%	85%	81%	72%	80%	57%	59%	52%	43%
ES	84%	72%	55%	65%	60%	48%	47%	38%	34%
FR	91%	85%	52%	66%	65%	58%	33%	31%	18%
IE	97%	92%	69%	83%	69%	40%	56%	39%	28%
IT	85%	74%	47%	63%	61%	43%	24%	29%	29%
CY	84%	76%	81%	58%	75%	30%	48%	42%	29%
LV	83%	79%	51%	63%	65%	34%	21%	39%	34%
LT	82%	69%	42%	57%	57%	30%	9%	45%	28%
LU	96%	92%	82%	83%	75%	68%	59%	48%	25%
HU	89%	82%	50%	51%	72%	38%	55%	43%	39%
MT	93%	84%	69%	66%	75%	45%	53%	47%	41%
NL	94%	81%	64%	85%	67%	47%	28%	18%	5%
AT	91%	87%	77%	83%	66%	75%	38%	40%	37%
PL	87%	83%	66%	58%	69%	17%	64%	24%	27%
PT	94%	90%	80%	86%	81%	77%	65%	62%	62%
SI	96%	91%	77%	73%	82%	60%	79%	32%	38%
SK	94%	83%	65%	69%	77%	29%	57%	45%	50%
FI	97%	95%	79%	92%	76%	34%	81%	48%	42%
SE	97%	89%	94%	86%	50%	30%	25%	24%	22%
UK	87%	76%	62%	54%	42%	12%	36%	25%	10%
CY (tcc)	69%	71%	52%	42%	59%	17%	21%	38%	33%
BG	80%	69%	42%	66%	58%	31%	27%	21%	19%
HR	85%	77%	56%	63%	78%	27%	40%	42%	30%
RO	85%	76%	54%	60%	70%	47%	33%	18%	25%
TR	67%	60%	45%	50%	59%	34%	13%	36%	30%

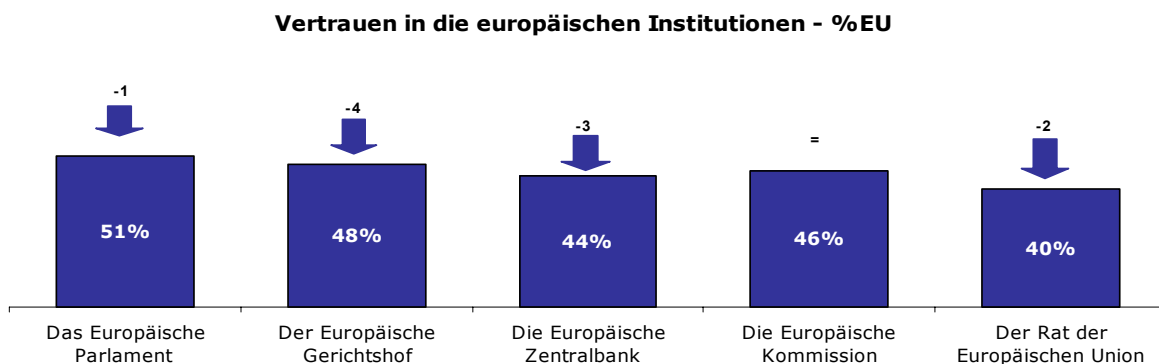
4.2. Das Vertrauen in die europäischen Institutionen

Wir untersuchen nun kurz, welches Vertrauen die Bürger in die einzelnen europäischen Institutionen haben³⁷, ehe wir die Veränderungen beim Vertrauen in die Europäische Kommission und das Europäische Parlament im Einzelnen analysieren.

- Der Grad des Vertrauens entwickelt sich weiter negativ -

Das Vertrauen der Bürger Europas in die europäischen Institutionen ist seit Frühjahr 2005 rückläufig. Bei einigen Institutionen hat der Rückgang des Bekanntheitsgrads dazu geführt, dass sich die Öffentlichkeit verstärkt außer Stande sieht zu beurteilen, ob sie ihnen vertraut oder nicht. Bei den meisten Institutionen einschließlich Europaparlament, Kommission und Zentralbank schlug die Stimmung jedoch um zu weniger Vertrauen.

Im Vergleich zum Frühjahr 2005 ist das Europäische Parlament jetzt die einzige Institution, der knapp über die Hälfte der Bürger Europas Vertrauen schenkt (51%, -1 Punkt), gefolgt vom Europäischen Gerichtshof (48%, -4 Punkte) und der Europäischen Kommission (46%, unverändert).

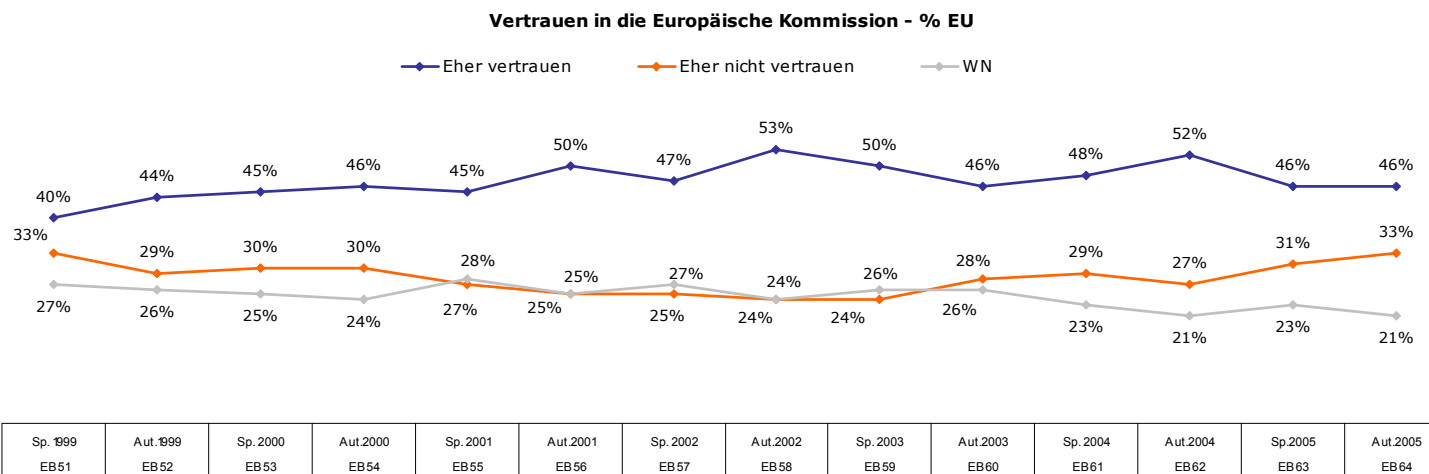


³⁷ QA27. Sagen Sie mir bitte für jede dieser europäischen Einrichtungen, ob Sie ihr eher vertrauen oder eher nicht vertrauen?

4.2.1. Die Europäische Kommission

- Das Vertrauen in die Europäische Kommission schwindet weiter -

Der Rückgang des Vertrauens in die Europäische Kommission, der in der ersten Hälfte 2005 zu verzeichnen war, hat sich zwar nicht fortgesetzt, die neuesten Ergebnisse zeigen aber einen weiteren Anstieg des Anteils der Bürger, die der Europäischen Kommission eher nicht vertrauen. Der Prozentsatz der Befragten, die diesem EU-Organ eher vertrauen, liegt noch immer auf dem Niveau vom Herbst 2003 (46%), während der Prozentsatz der Befragten, die ihm eher nicht vertrauen, jetzt wieder so hoch wie im Frühjahr 1999 ist. Die Differenz zwischen positiven und negativen Meinungen bleibt positiv, auch wenn der Abstand geringer wird und mittlerweile bei 13 Punkten liegt (im Vergleich zu 25 im Herbst 2004).



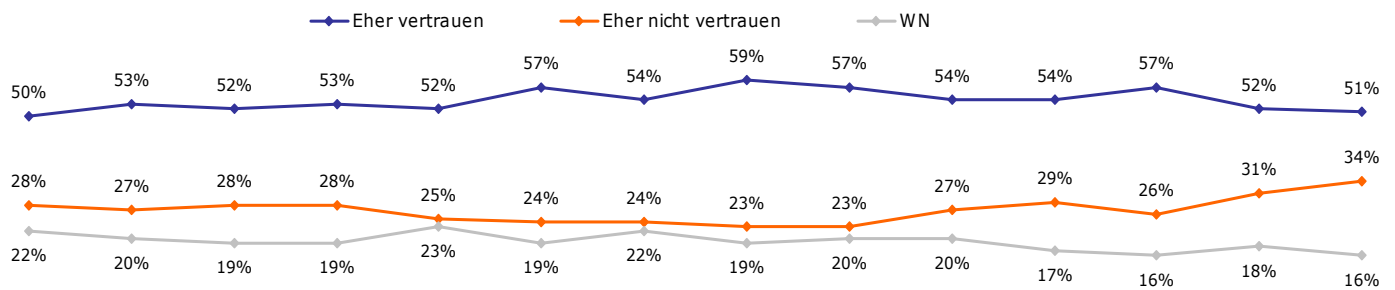
4.2.2. Das Europäische Parlament

- Weniger Vertrauen in das Europäische Parlament -

Die bei der Europäischen Kommission beobachtete Entwicklung findet sich auch beim Europäischen Parlament. Eine Mehrheit der Befragten (51%) setzt zwar weiter Vertrauen in das Europäische Parlament, der Anteil der Bürger, die ihm eher nicht vertrauen, nahm jedoch um 3 Punkte zu.

Das Misstrauen gegenüber diesem EU-Organ befindet sich mit 34% aktuell auf einem Rekordhoch. Die Differenz zwischen positiven und negativen Meinungen ist zwar weiter positiv, der Abstand war aber in den letzten Jahren noch nie so gering und liegt jetzt bei 17 Punkten (im Vergleich zu 31 im Herbst 2004).

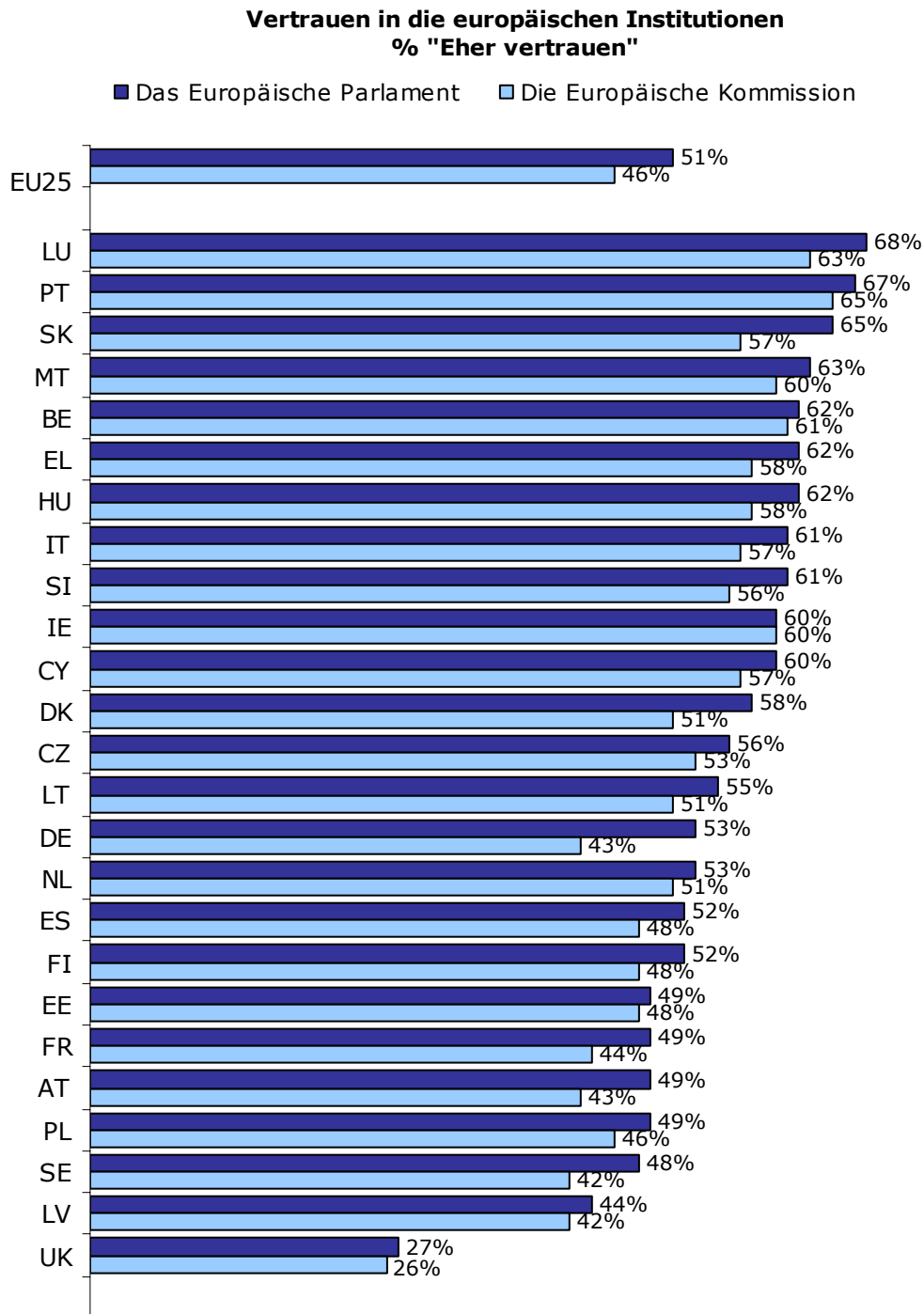
Vertrauen in das Europäische Parlament - % EU



Sp. 1999	Aut. 1999	Sp. 2000	Aut. 2000	Sp. 2001	Aut. 2001	Sp. 2002	Aut. 2002	Sp. 2003	Aut. 2003	Sp. 2004	Aut. 2004	Sp. 2005	Aut. 2005
EB51	EB52	EB53	EB54	EB55	EB56	EB57	EB58	EB59	EB60	EB61	EB62	EB63	EB64

4.2.3. Beide Institutionen im Vergleich

Die europäischen Bürger schenken dem Europäischen Parlament nach wie vor mehr Vertrauen als der Europäischen Kommission. Darüber hinaus weisen die Vertrauenskurven der beiden Institutionen weiter einen mehr oder weniger parallelen Verlauf auf.



Bei einem Vergleich mit der Frühjahrsumfrage 2005 ist kein besonderes Muster zu erkennen. In sechs Ländern verbesserte sich das Vertrauen deutlich, für acht Länder gilt das Gegenteil. Die im vorherigen Bericht bemerkte Entwicklung einer kritischeren Haltung in einigen traditionell "europabegeisterten" Ländern hat sich nicht bestätigt.

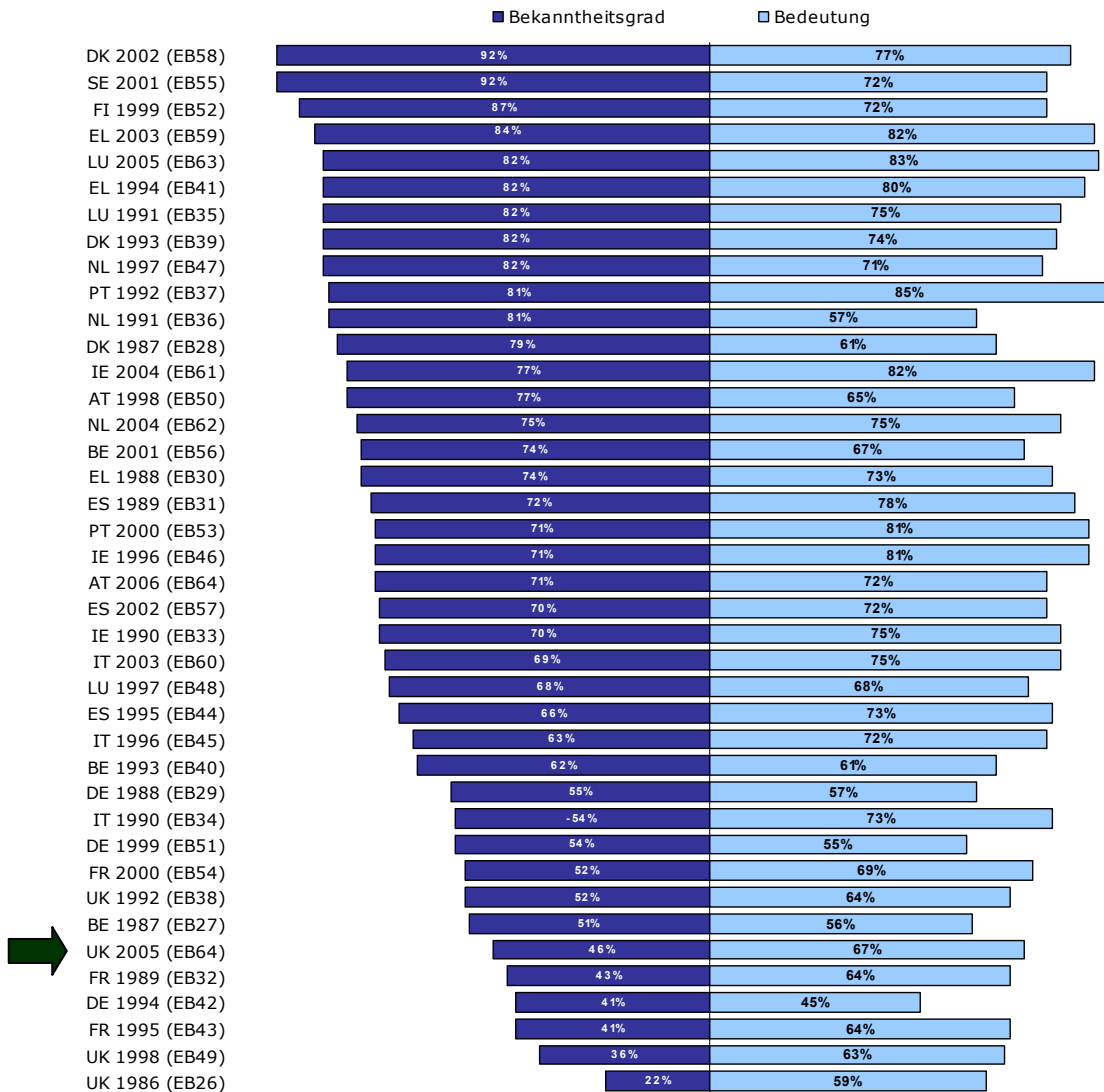
Das Vereinigte Königreich ist und bleibt das einzige Land, in dem eine Mehrheit der Befragten weder dem Europäischen Parlament noch der Europäischen Kommission vertraut.

	Das Europäische Parlament			Die Europäische Kommission		
	Sp.2005	Aut.2005	Diff. Sp.2005/ Aut.2005	Sp.2005	Aut.2005	Diff. Sp.2005/ Aut.2005
EU25	52%	51%	-1	46%	46%	0
BE	67%	62%	-5	67%	61%	-6
CZ	51%	56%	+4	46%	53%	+7
DK	56%	58%	+2	50%	51%	+1
DE	46%	53%	+7	37%	43%	+6
EE	54%	49%	-5	53%	48%	-5
EL	59%	62%	+3	53%	58%	+5
ES	50%	52%	+2	43%	48%	+5
FR	50%	49%	-1	45%	44%	-1
IE	57%	60%	+3	51%	60%	+9
IT	66%	61%	-5	60%	57%	-3
CY	62%	60%	-2	62%	57%	-5
LV	47%	44%	-3	44%	42%	-2
LT	56%	55%	-1	53%	51%	-2
LU	67%	68%	+1	61%	63%	+2
HU	71%	62%	-9	65%	58%	-7
MT	58%	63%	+5	59%	60%	+1
NL	51%	53%	+2	49%	51%	+2
AT	48%	49%	+1	44%	43%	-1
PL	52%	49%	-3	49%	46%	-3
PT	63%	67%	+4	59%	65%	+6
SI	66%	61%	-5	64%	56%	-8
SK	63%	65%	+2	56%	57%	+1
FI	56%	52%	-4	54%	48%	-6
SE	51%	48%	-3	43%	42%	-1
UK	35%	27%	-7	31%	26%	-5

4.3. Die Präsidentschaft des Rates der Europäischen Union

Im zweiten Halbjahr 2005 führte das **Vereinigte Königreich** den Vorsitz im Rat der Europäischen Union.³⁸ Zum Zeitpunkt der Umfrage hatten 46% der Bürger des Vereinigten Königreichs schon einmal etwas über die Ratspräsidentschaft ihres Landes in den Medien gelesen, gehört oder gesehen. In den Monaten des letzten britischen Ratsvorsitzes im Jahr 1998 waren es nur 36% gewesen. Trotz des relativ niedrigen Bekanntheitsgrads sind rund zwei Drittel der britischen Bürger der Meinung, dass es wichtig ist, dass ihr Land den Rat der Europäischen Union leitet (67%).

Bekanntheitsgrad und Bedeutung der Präsidentschaft des Rats der Europäischen Union



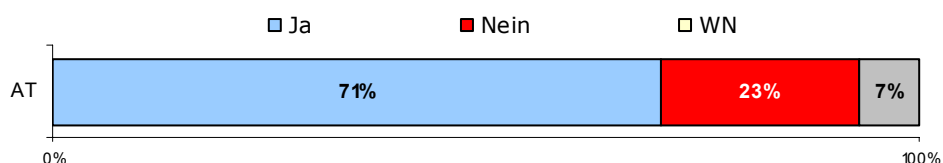
³⁸ QA29a. In der Europäischen Union führt jedes Mitgliedsland reihum sechs Monate lang den Vorsitz des Rats der Europäischen Union. Derzeit ist das Vereinigte Königreich an der Reihe. Haben Sie in letzter Zeit etwas über den britischen Ratsvorsitz in Zeitungen gelesen, im Radio gehört oder im Fernsehen gesehen?
QA29b. Ganz gleich, ob Sie etwas zu diesem Thema gehört haben oder nicht, denken Sie, dass es wichtig ist oder nicht, dass das Vereinigte Königreich derzeit den Vorsitz des Rats der EU innehat? Würden Sie sagen, das ist -?

Beim Eurobarometer Herbst 2005 wurde auch in dem Land nach der Bekanntheit und der Bedeutung der Präsidentschaft des Rats der Europäischen Union gefragt, das am 1. Januar 2006 den Vorsitz übernimmt, also **Österreich**.³⁹

- Hoher Bekanntheitsgrad der bevorstehenden österreichischen Ratspräsidentschaft, die als wichtig eingeschätzt wird -

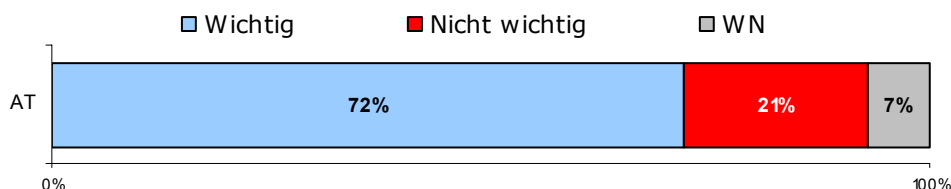
In Österreich haben etwas mehr als sieben von zehn Bürgern in den Medien schon einmal etwas über die bevorstehende Präsidentschaft ihres Landes im Rat der Europäischen Union ab 1. Januar 2006 gelesen, gehört oder gesehen (71%).

Haben Sie in letzter Zeit etwas über den österreichischen Ratsvorsitz in Zeitungen gelesen, im Radio gehört oder im Fernsehen gesehen?



Entsprechend dieses Bekanntheitsgrads sind 72% der österreichischen Befragten der Meinung, dass es wichtig für ihr Land ist, sechs Monate lang die Präsidentschaft der Europäischen Union innezuhaben. 21% denken das Gegenteil, 7% sind unentschieden. Zur Erinnerung sei angeführt, dass es 1998 nach Ansicht von 65% der Österreicher wichtig war, dass ihr Land den Ratsvorsitz führte.

Bedeutung der Präsidentschaft im Rat der Europäischen Union



³⁹ QA29c. In der Europäischen Union führt jedes Mitgliedsland reihum sechs Monate lang den Vorsitz des Rats der Europäischen Union. Ab 1. Januar 2006 ist Österreich an der Reihe. Haben Sie in letzter Zeit etwas über den österreichischen Ratsvorsitz in Zeitungen gelesen, im Radio gehört oder im Fernsehen gesehen?
QA29d. Ganz gleich, ob Sie etwas zu diesem Thema gehört haben oder nicht, denken Sie, dass es wichtig ist oder nicht, dass Österreich ab 1. Januar 2006 den Vorsitz des Rats der EU innehat? Würden Sie sagen, das ist -?

5. Informationen über die Europäische Union

Die Information der Bürger ist zweifelsohne ein entscheidender Faktor für den Aufbau der Europäischen Union. Studien zeigen, dass fehlende Informationen insbesondere dem Verständnis der Abläufe innerhalb der Europäischen Union und ihrer Politik schaden. Information ist nun, da die Europäische Union auf fünfundzwanzig Mitgliedstaaten angewachsen ist und weitere Länder sich auf einen Beitritt in Kürze vorbereiten, noch wichtiger geworden. Es ist daher von größter Bedeutung, dass jede EU-Bürgerin und jeder EU-Bürger angemessen informiert werden.

Um den Informationsstand der EU-Bürger besser einschätzen zu können, werden in diesem Teil des Berichts der Reihe nach folgende Punkte behandelt:

- * ***die Haltung zu Informationen im Allgemeinen***
- * ***der subjektive Kenntnisstand über die Europäische Union***
- * ***das tatsächliche Wissen über die Europäische Union***
- * ***die Zufriedenheit mit dem eigenen Wissen über die Europäische Union***
- * ***die Informationsquellen zur Europäischen Union***
- * ***die Europäische Union in den nationalen Medien***
- * ***die Vermittlung der Funktionsweise der europäischen Institutionen in der Schule***
- * ***das Wissen darüber, wofür der Haushalt der Europäischen Union ausgegeben wird***

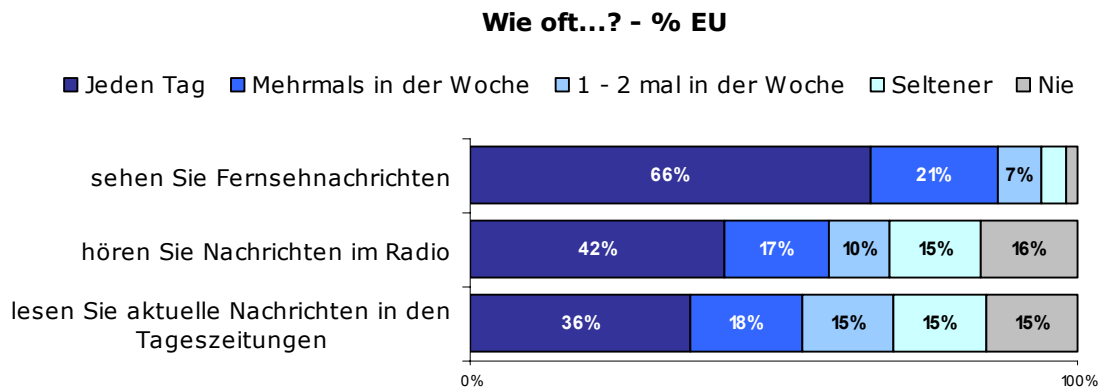
5.1. Die Haltung der Europäer zu Informationen im Allgemeinen

- Das Fernsehen ist nach wie vor die meistgenutzte Informationsquelle -

In der Europäischen Union sehen 66% der Bürger jeden Tag Informationssendungen im Fernsehen, 21% mehrmals pro Woche⁴⁰.

Auch das Radio wird von den Befragten stark genutzt. So hören 42% täglich Informationssendungen im Radio, 17% mehrmals in der Woche.

Tageszeitungen werden von 36% der europäischen Bürger täglich, von 18% mehrmals pro Woche gelesen.



Bürger, die sich täglich im Fernsehen, Radio oder Tageszeitungen informieren, sind im Allgemeinen eher Männer, Meinungsführer und Bürger mit gutem Kenntnisstand in europäischen Angelegenheiten.

⁴⁰ QA19 Und wie oft...?

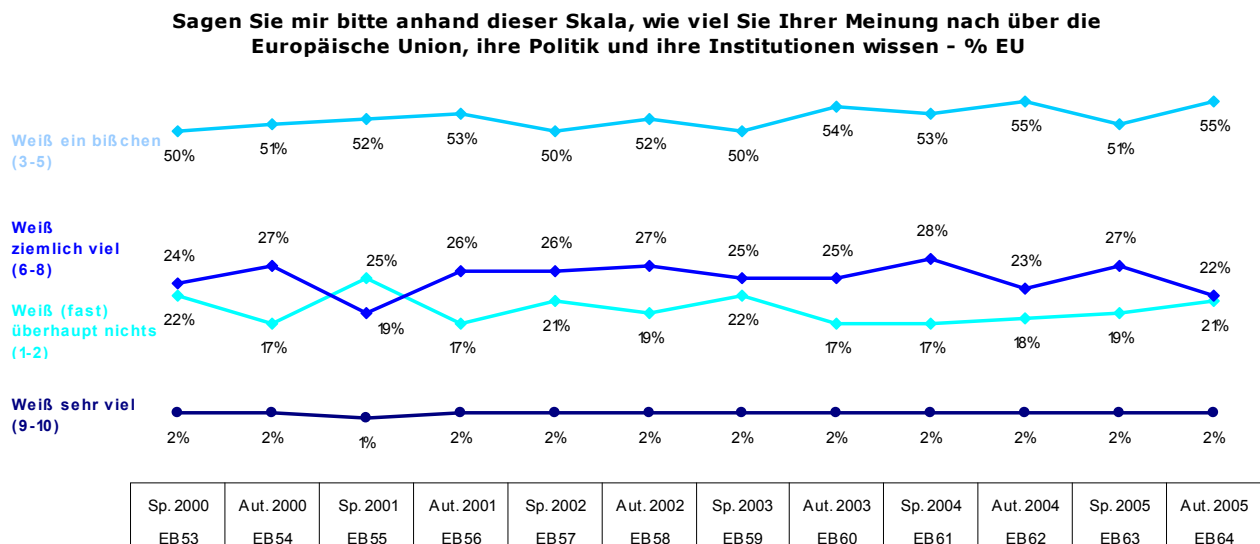
5.2. Der subjektive Kenntnisstand über die Europäische Union

In diesem Teil des Berichts analysieren wir, wie die Menschen ihr Wissen über die Europäische Union, ihre Politik und ihre Institutionen selbst einschätzen. Das Eurobarometer enthält zwei Maße des subjektiven Kenntnisstands, die bekannte Wissensskala und eine Frage, mit der direkter ermittelt wird, ob die Befragten das Gefühl haben, die Funktionsweise der Europäischen Union zu verstehen.

5.2.1. Die Wissensskala

- Die meisten Europäer haben das Gefühl, wenig über die EU zu wissen -

Seit einigen Jahren werden die Bürger der Europäischen Union im Rahmen des Eurobarometers gebeten, den eigenen Wissensstand über die Europäische Union, ihre Politik und ihre Institutionen zu bewerten. Dazu werden die Befragten aufgefordert, ihrem Wissen einen Wert zwischen 1 (weiß überhaupt nichts darüber) und 10 (weiß sehr viel darüber) zuzuordnen.⁴¹ Um leichter Schlüsse ziehen zu können, werden die Werte in Gruppen zusammengefasst.



Ein Blick auf die Verteilung der Antworten zeigt, dass nach 19% im Frühjahr 2005 jetzt 21% der Befragten ihres Erachtens nichts oder fast nichts über die Europäische Union wissen (Werte 1 und 2).

Die Mehrheit der Befragten (55%) ordnet ihren Kenntnisstand zwischen 3 und 5 ein und ist somit der Meinung, dass ihr Wissen über die Europäische Union relativ gering ist. Dies sind zwar mehr Bürger als im Frühjahr 2005 (+4 Punkte), doch auch der Prozentsatz der Befragten, die angeben, relativ viel zu wissen (Werte 6 bis 8), ist von 27% auf 22% gesunken.

Lediglich 2% der Befragten haben das Gefühl, dass sie sehr viel über die Europäische Union wissen (Werte 9 und 10).

⁴¹ QA20. Sagen Sie mir bitte anhand dieser Skala, wie viel Sie Ihrer Meinung nach über die Europäische Union, ihre Politik und ihre Institutionen wissen.

Um die Auswertung der Antworten auf diese Frage zu erleichtern, konzentrieren wir uns hier auf den durchschnittlichen in der Skala von 1 bis 10 erreichten Wert. **Der durchschnittliche subjektive Kenntnisstand der EU-Bürger liegt bei 4,2, nach 4,4 im Frühjahr 2005.**

Soziodemografisch gesehen finden sich die signifikantesten Unterschiede bei der Ausbildung der Befragten. Die anderen Faktoren, bei denen Unterschiede auftreten, stehen alle in Beziehung dazu. Die Unterschiede bei der Selbsteinschätzung des Wissensstands zwischen den einzelnen Altersgruppen lassen sich weitgehend durch unterschiedliche Ausbildungsniveaus dieser Gruppen erklären. Meinungsführer weisen zwar die höchsten Werte auf der Wissensskala auf, büßen aber im Durchschnitt 0,5 Punkte im Vergleich zur letzten Umfrage ein.

	Durchschnittswerte		
	EB63	EB64	Diff.
EU25	4.4	4.2	-0.2
Geschlecht			
Männlich	4.8	4.5	-0.3
Weiblich	4.1	3.8	-0.3
Alter			
15-24	4.5	4.2	-0.3
25-39	4.6	4.3	-0.3
40-54	4.6	4.3	-0.3
55 +	4.2	4.0	-0.2
Ausbildung (Ende)			
15	3.6	3.5	-0,1
16-19	4.4	4.1	-0.3
20+	5.1	4.9	-0.2
Studiert noch	4.8	4.4	-0.4
Meinungsführerschaft			
++	5.8	5.3	-0.5
+	4.9	4.5	-0.4
-	4.3	4.0	-0.3
--	3.2	3.2	=

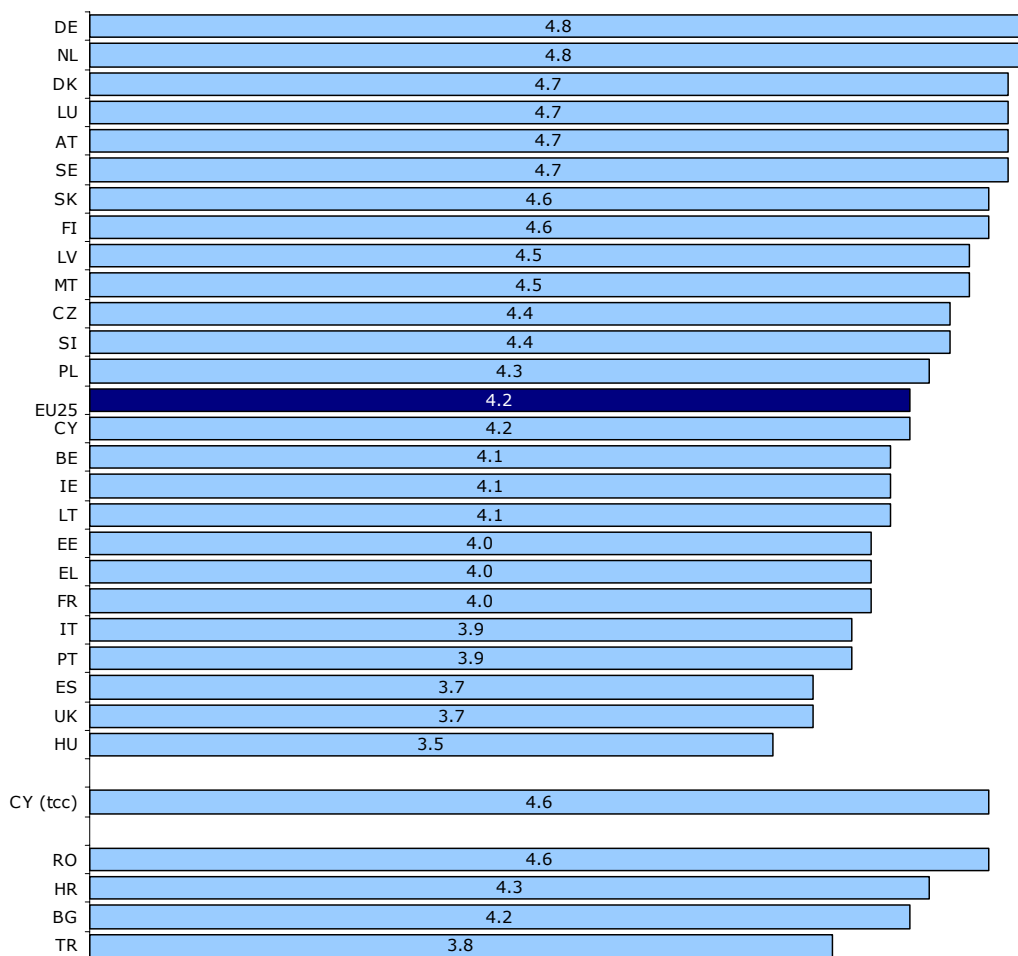
Die **Länderanalyse** für diese Frage beruht gleichfalls auf dem in den einzelnen Ländern erreichten Durchschnitt.

Wie schon im Herbst 2004 und Frühjahr 2005 stufen die niederländischen und dänischen Befragten ihr Wissen am höchsten ein, wenngleich der Durchschnitt in beiden Ländern jetzt etwas niedriger liegt (von 5,3 auf 4,8 in den Niederlanden und von 5,1 auf 4,7 in Dänemark). Deutschland weist den gleichen Wert wie die Niederlande auf, wenngleich der Wert im Vergleich zum Frühjahr 2005 um 0,1 Punkte abgenommen hat.

Der niedrigste subjektive Kenntnisstand in der Europäischen Union findet sich in Ungarn (3,5), dem Vereinigten Königreich (3,7) und Spanien (3,7).

In den Beitritts- und Bewerberländern ist der selbsteingeschätzte Kenntnisstand in Bulgarien am höchsten (4,2; +0,1 Punkte) und in der Türkei am niedrigsten (3,8; +0,1 Punkte).

Wie viel wissen Sie Ihrer Meinung nach über die Europäische Union, ihre Politik und ihre Institutionen?
Skala von 1 "weiß überhaupt nichts darüber" bis 10 "weiß sehr viel darüber" -
Durchschnittswerte

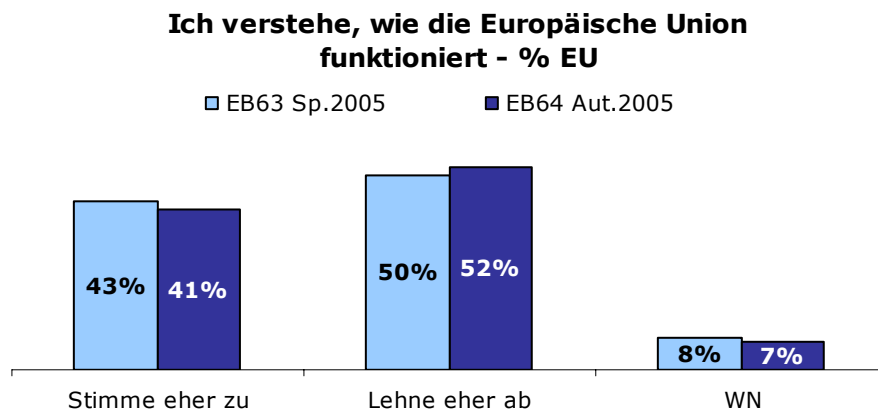


5.2.2. Das Verständnis der Funktionsweise der Europäischen Union

Als Nächstes analysieren wir, inwieweit die europäischen Bürger das Gefühl haben, dass sie verstehen, wie die Europäische Union funktioniert.⁴²

- Das subjektive Verständnis entspricht dem subjektiven Wissen -

Zwar haben vier von zehn Befragten das Gefühl, dass sie verstehen, wie die Europäische Union funktioniert (41%), doch die Mehrheit gibt an, dass dies nicht der Fall ist (52%), oder gibt durch die Wahl der Antwort "Weiß nicht/Keine Angabe" (7%) indirekt zu erkennen, dass sie nicht versteht, wie die EU funktioniert. Im Vergleich zu den Ergebnissen vom Frühjahr 2005 macht sich eine leichte Abnahme im Verständnis bemerkbar.



Die soziodemografischen Analysen stimmen mit denen für die Wissensskala überein. Befragte, die mindestens bis zum 20. Lebensjahr in der Vollzeitausbildung standen, haben mit doppelt so hoher Wahrscheinlichkeit (57%) das Gefühl, dass sie verstehen, wie die EU funktioniert, als Befragte, die vor dem 15. Lebensjahr die Schule verließen (28%).

Aus den geopolitischen Analysen geht hervor, dass das subjektive Verständnis in den 10 neuen Mitgliedstaaten höher ist als in den 15 "alten" Mitgliedstaaten (49% bzw. 39%).

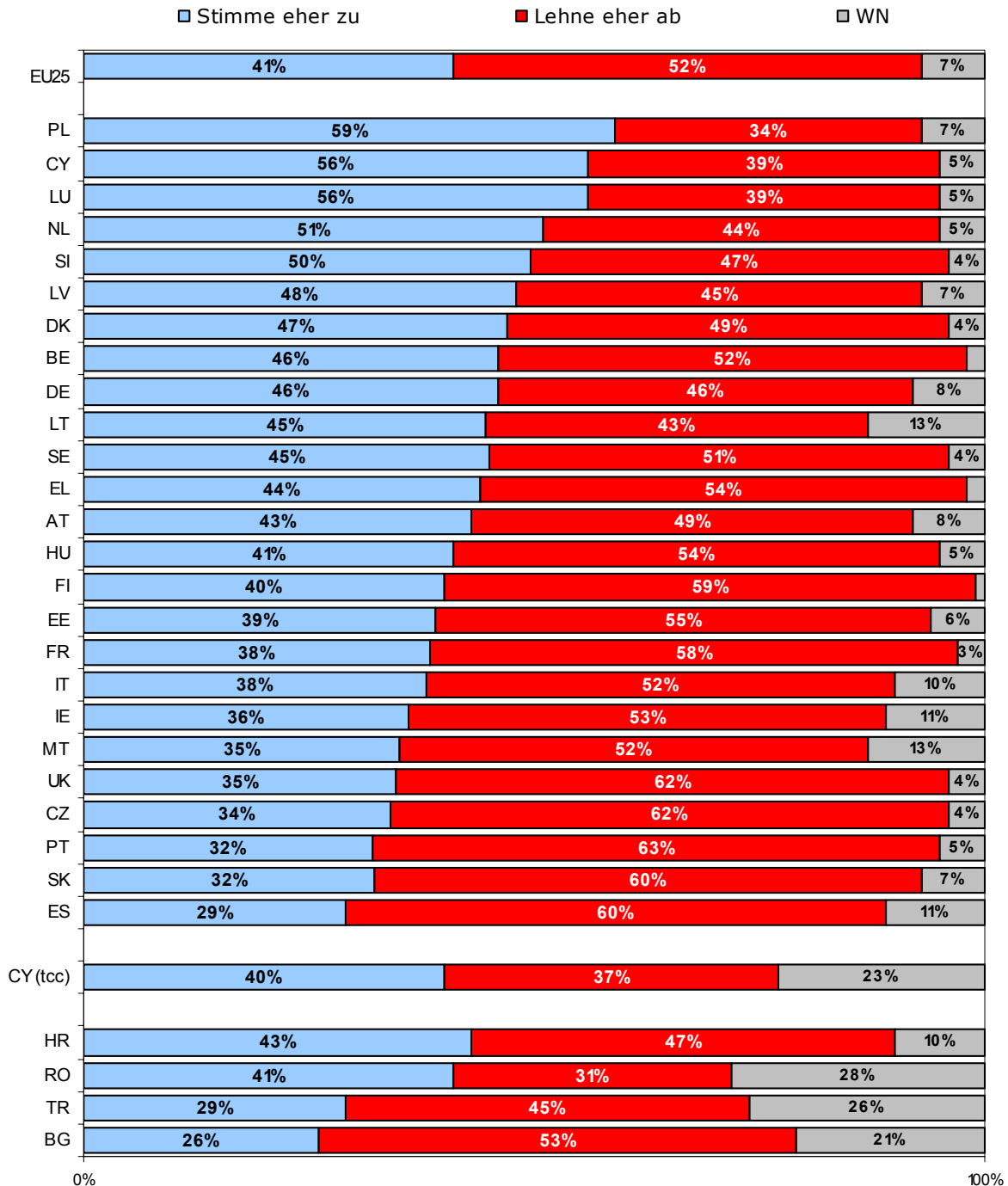
Eine detaillierte Analyse der Länderergebnisse in den 10 neuen Mitgliedstaaten zeigt, dass das Gefühl, dass die Menschen die Funktionsweise der EU verstehen, in Polen am weitesten verbreitet ist (59%, +2 Punkte seit Frühjahr 2005), gefolgt von Zypern (56%, +4 Punkte). Das geringste subjektive Verständnis ist in der Slowakei (32%, +4 Punkte), der Tschechischen Republik (34%, +1 Punkt) und Malta (35%, -6 Punkte) zu verzeichnen.

In den 15 "alten" Mitgliedstaaten ist das subjektive Verständnis in Luxemburg am höchsten (56%, +1 Punkt), gefolgt von den Niederlanden (51%, +1 Punkt). Am geringsten ist es in Spanien (29%, -2 Punkte), Portugal (32%, -3 Punkte) und dem Vereinigten Königreich (35%, -3 Punkte).

⁴² QA15.2. Sagen Sie mir bitte für jede der folgenden Aussagen, ob Sie ihr eher zustimmen oder sie eher ablehnen. - Ich verstehe, wie die Europäische Union funktioniert.

Das subjektive Verständnis ist geringer als der Durchschnitt, besonders in Bulgarien (26%) und der Türkei (29%), allerdings nicht in Kroatien (43%).

Ich verstehe, wie die Europäische Union funktioniert



5.3. Das tatsächliche Wissen über die Europäische Union

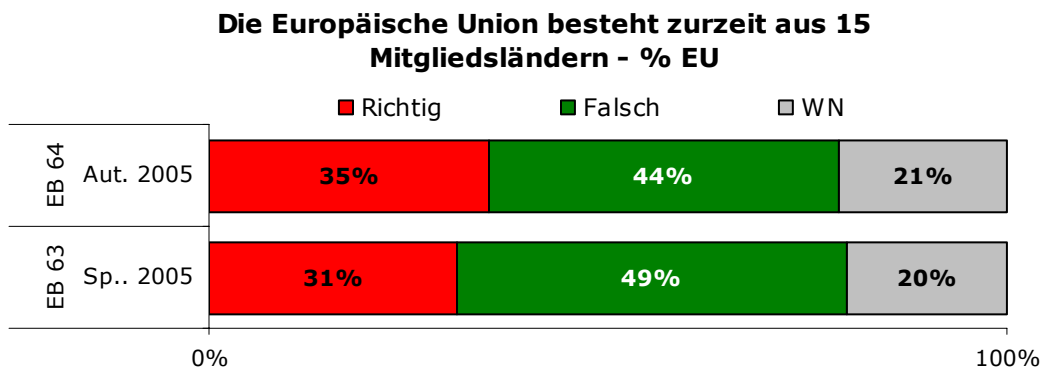
Beim Eurobarometer wird auch das tatsächliche Wissen der Befragten überprüft. Dazu werden ebenfalls zwei Maße herangezogen, von denen das erste ein Wissenstest ist. Beim zweiten wird ermittelt, was die Befragten darüber wissen, wofür der EU-Haushalt ausgegeben wird.

5.3.1. Der Wissenstest

Der Wissenstest besteht aus vier Aussagen über die Europäische Union, die die Befragten als richtig oder falsch bewerten müssen.⁴³

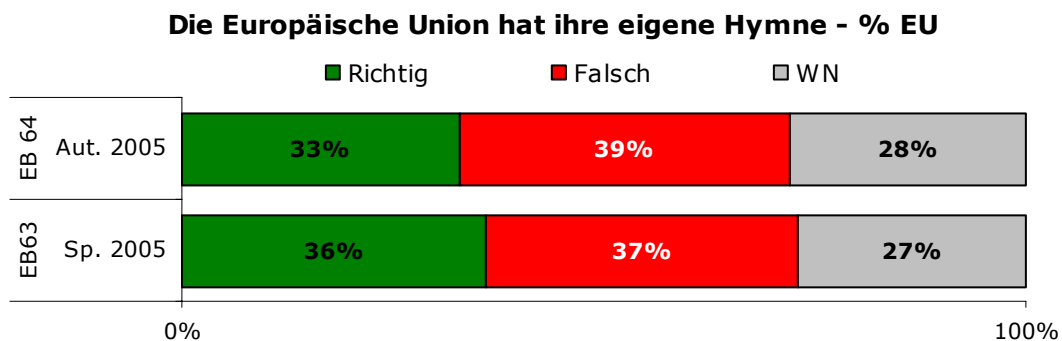
a) Die Europäische Union besteht zurzeit aus 15 Mitgliedsländern

Auf die Aussage, dass die Europäische Union aus 15 Mitgliedstaaten besteht, antworteten 44% der Befragten richtig, also dass dies falsch ist. 35% gaben die falsche Antwort. 21% wollten sich nicht festlegen.



Im Vergleich zum Frühjahr 2005 (damals meinten 49%, dass die Aussage falsch ist) wissen jetzt offenbar weniger Befragte, wie viele Mitgliedsländer die EU hat.

b) Die Europäische Union hat ihre eigene Hymne

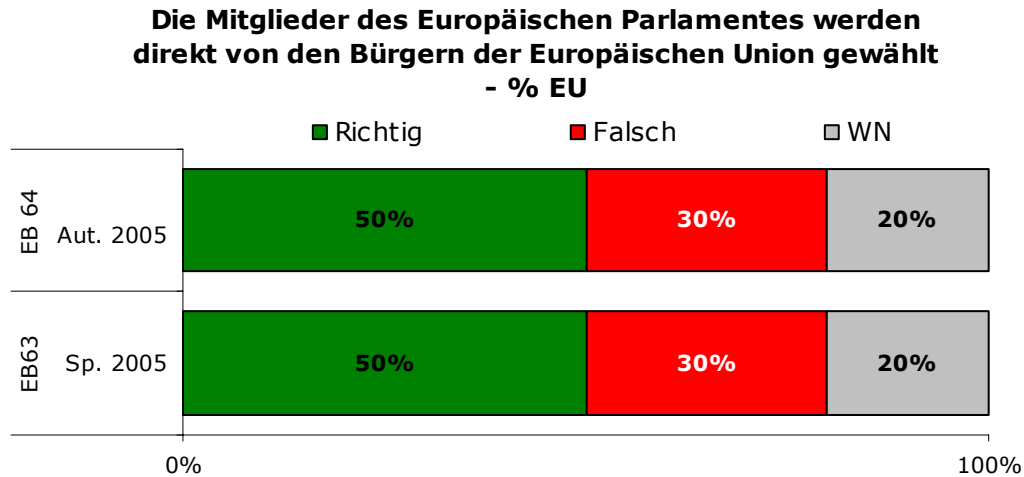


Es scheint jetzt auch weniger Europäern bekannt zu sein, dass die EU ihre eigene Hymne hat (nämlich die "Ode an die Freude" von Beethoven). Nur 33% (im Vergleich zu 36% im Frühjahr 2005) gaben nämlich die richtige Antwort, 39% dagegen die falsche (+2 Punkte).

⁴³ QA28. Sagen Sie mir bitte für jede der folgenden Aussagen über die Europäische Union, ob diese Ihrer Meinung nach richtig oder falsch ist.

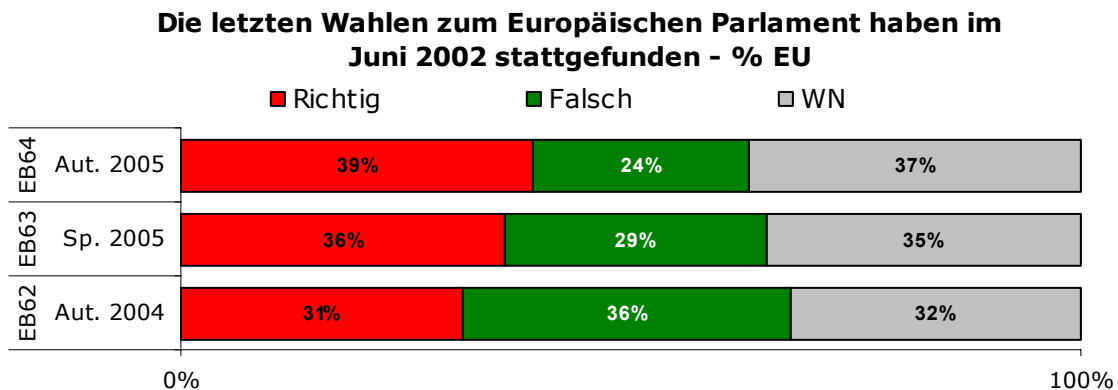
c) Die Mitglieder des Europäischen Parlamentes werden direkt von den Bürgern der Europäischen Union gewählt

Die Antworten auf diese Frage entsprechen denen vom Frühjahr 2005. Jeder zweite Befragte weiß, dass die Europaabgeordneten direkt von den europäischen Bürgern gewählt werden. Ende 2004, also nur wenige Monate nach den Europawahlen, wussten dies 58% der Befragten.



d) Die letzten Wahlen zum Europäischen Parlament haben im Juni 2002 stattgefunden

Im Herbst 2005 erinnert sich weniger als ein Viertel der EU-Bürger daran, dass die letzten Europawahlen im Juni 2004, und nicht, wie in der Aussage angegeben, im Juni 2002 stattfanden. Mit zunehmendem zeitlichem Abstand scheint also die Erinnerung an dieses Ereignis zu verblassen.



5.3.2. Das Wissen darüber, wofür der Haushalt der Europäischen Union ausgegeben wird

Auch mit der Einschätzung der Befragten, wie der Haushalt der Europäischen Union genutzt wird, lässt sich ihr tatsächliches EU-Wissen messen.⁴⁴

- Die Verwaltungskosten werden nach wie vor überschätzt -

Die neuesten Ergebnisse zeigen, dass viele europäische Bürger nach wie vor nicht wissen, wie der EU-Haushalt verwendet wird. Die Resultate vom Herbst 2005 entsprechen weitgehend denen vom Frühjahr. Die jüngste Diskussion über den EU-Haushalt, die in den Medien breite Beachtung fand, scheint sich folglich, so entscheidend sie ist, nicht auf das Wissen der Menschen in diesem sensiblen Bereich ausgewirkt zu haben.

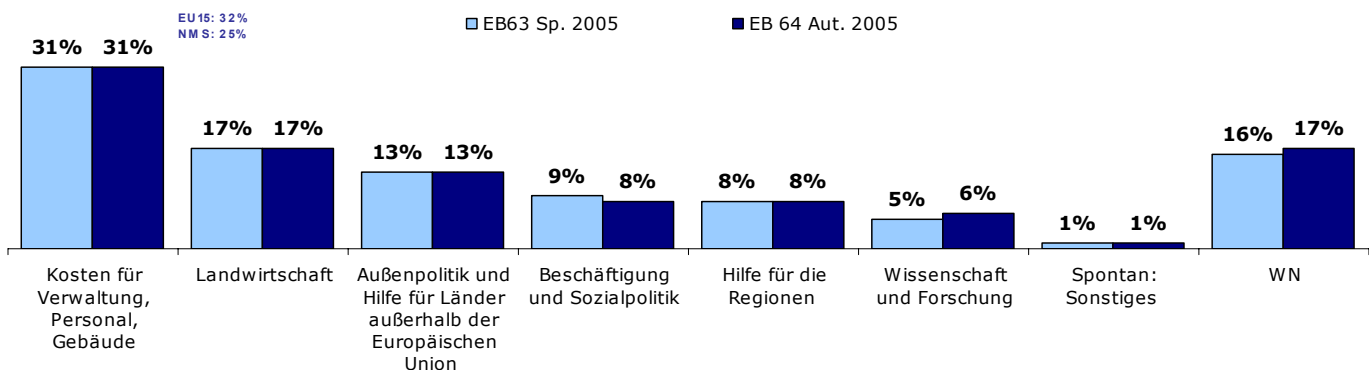
Für fast ein Drittel der europäischen Bürger (31%) machen die **Verwaltungskosten** den größten Ausgabenposten im Haushalt der Europäischen Union aus.

Nur 17% der Befragten wissen, dass die **Landwirtschaft** der größte Ausgabenposten ist. Gut 13% der Befragten sind der Ansicht, dass die EU den größten Teil ihres Haushalts für die **Außenpolitik und Hilfe für Länder außerhalb der Europäischen Union** ausgibt.

Die Ausgaben für die Bereiche **Beschäftigung und Sozialpolitik** und die **Hilfe für die Regionen** werden jeweils von 8% der Europäer für den größten Ausgabenposten der Union gehalten. Etwa 6% der Befragten meinen, dass der Löwenanteil des EU-Haushalts in **Wissenschaft und Forschung** fließt.

Schließlich sei noch angemerkt, dass sich 17% der Befragten außer Stande sehen, sich zu dieser Frage zu äußern, und damit deutlich machen, dass sie sich auf diesem Gebiet nicht auskennen.

Wofür wird Ihrer Meinung nach der größte Teil des Haushalts der Europäischen Union ausgegeben? - % EU



⁴⁴ QA37. Wofür wird Ihrer Meinung nach der größte Teil des Haushalts der Europäischen Union ausgegeben?

Auf der Basis dieser Frage scheint der tatsächliche Wissensstand auch hier in den 10 neuen Mitgliedstaaten besser zu sein als in den 15 "alten" Mitgliedstaaten, zumindest was die Ausgaben für die Landwirtschaft und die Verwaltungskosten betrifft:

- ◆ Landwirtschaft: Während nur 16% der Befragten in den 15 "alten" Mitgliedstaaten wissen, dass die Landwirtschaft den größten Haushaltsposten darstellt, sind dies in den 10 neuen Mitgliedstaaten 23%.
- ◆ 32% der Befragten in den 15 "alten" Mitgliedstaaten, aber nur 25% in den 10 neuen Mitgliedstaaten gehen davon aus, dass der europäische Haushalt in erster Linie die Verwaltungskosten der EU deckt.

Die nationalen Ergebnisse zeigen im Detail Folgendes:

- ◆ Finnland (44%) und Deutschland (43%) weisen den höchsten Prozentsatz von Bürgern auf, nach deren Ansicht die Verwaltungskosten den größten Teil des EU-Haushalts verschlingen. Aber auch die Bürger in Slowenien neigen dazu, diesen Haushaltsposten zu überschätzen (40%).
- ◆ In Dänemark wissen 45% der Bürger, dass die Landwirtschaft den größten Teil der EU-Ausgaben ausmacht (die derzeitige Kommissarin für Landwirtschaft und ländliche Entwicklung ist Dänin). Die Schweden kommen mit 37% an zweiter Stelle, gefolgt von den Polen (30%). Die Menschen in Bulgarien und der Slowakei (beide 5%) wissen am seltensten, dass die meisten Ausgaben der Europäischen Union in der Landwirtschaft anfallen.
- ◆ Schließlich gab, was relativ logisch ist, ein großer Teil der Bevölkerung in den Beitritts- und Bewerberländern, speziell in Bulgarien (48%) und der Türkei (37%), an nicht zu wissen, wofür der EU-Haushalt ausgegeben wird. In einigen Mitgliedstaaten, insbesondere Spanien (36%), Portugal (30%) und Ungarn (29%), konnten sich außerdem viele Menschen zu dieser Frage nicht äußern.

Kosten für Verwaltung, Personal, Gebäude	Landwirtschaft	Außenpolitik und Hilfe für Länder außerhalb der Europäischen Union	Beschäftigung und Sozialpolitik	Hilfe für die Regionen	Wissenschaft und Forschung	Spontan: Sonstiges	WN
---	----------------	--	---------------------------------------	------------------------------	----------------------------------	-----------------------	----

EU25	31%	17%	13%	8%	8%	6%	1%	17%
------	-----	-----	-----	----	----	----	----	-----

EU15	32%	16%	13%	8%	7%	6%	1%	17%
NMS	25%	23%	11%	10%	10%	5%	0%	15%

BE	37%	18%	20%	10%	4%	6%	1%	4%
CZ	25%	15%	17%	11%	14%	6%	0%	13%
DK	24%	45%	10%	5%	6%	3%	0%	7%
DE	43%	16%	14%	5%	8%	5%	0%	8%
EE	19%	16%	17%	7%	11%	6%	1%	23%
EL	25%	7%	17%	7%	13%	11%	1%	19%
ES	27%	11%	7%	5%	6%	6%	3%	36%
FR	26%	21%	19%	6%	6%	7%	1%	14%
IE	25%	18%	10%	9%	13%	4%	0%	21%
IT	26%	10%	10%	13%	7%	9%	1%	23%
CY	23%	13%	11%	8%	9%	11%	0%	25%
LV	27%	23%	13%	8%	11%	3%	1%	15%
LT	16%	25%	14%	10%	4%	4%	1%	26%
LU	32%	22%	17%	7%	5%	2%	0%	13%
HU	20%	15%	11%	10%	8%	6%	1%	29%
MT	21%	9%	11%	17%	15%	9%	0%	18%
NL	33%	30%	14%	8%	4%	1%	1%	10%
AT	34%	12%	9%	13%	10%	5%	2%	16%
PL	26%	30%	8%	10%	10%	4%	0%	12%
PT	21%	6%	14%	9%	9%	9%	2%	30%
SI	40%	24%	11%	5%	5%	5%	3%	8%
SK	34%	5%	17%	12%	10%	8%	0%	13%
FI	44%	21%	9%	7%	13%	3%	0%	2%
SE	38%	37%	7%	4%	10%	1%	-	2%
UK	34%	16%	14%	9%	5%	4%	0%	17%

CY (tcc)	3%	9%	14%	17%	8%	18%	2%	29%
----------	----	----	-----	-----	----	-----	----	-----

BG	13%	5%	14%	12%	5%	3%	0%	48%
HR	35%	6%	15%	9%	7%	8%	1%	18%
RO	11%	8%	17%	13%	10%	7%	2%	33%
TR	5%	6%	9%	16%	10%	17%	1%	37%

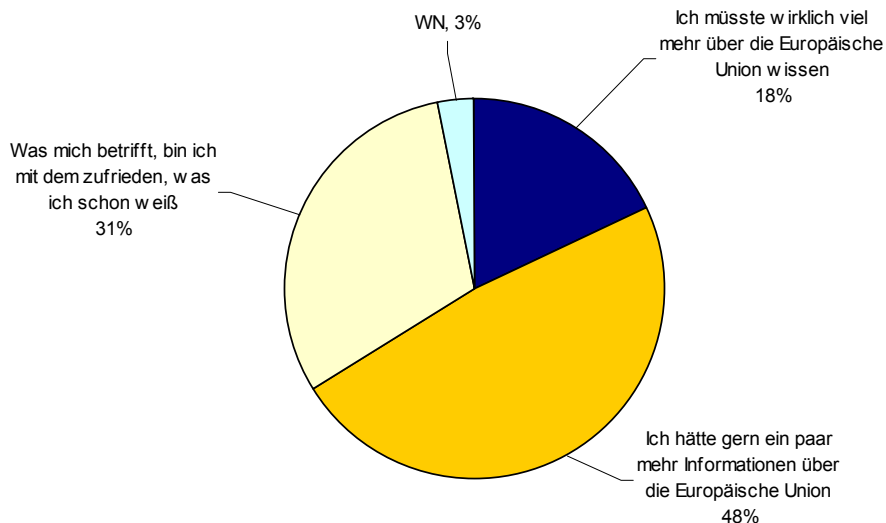
5.4. Der Wunsch nach mehr Informationen über die Europäische Union

Die letzte Frage, die wir im Zusammenhang mit der Prüfung des Wissensstands analysieren, ist, inwieweit die europäischen Bürger mit dem zufrieden sind, was sie über die Europäische Union wissen, oder ob sie gerne mehr über sie wissen würden.⁴⁵

- Weit verbreiteter Wunsch nach mehr Informationen über die EU -

Fast fünf von zehn europäischen Bürgern würden gerne viel mehr über die Europäische Union erfahren (18%), weitere 48% hätten gerne etwas mehr Informationen über die EU. Immerhin fast jeder dritte Europäer ist aber zufrieden mit dem, was er schon weiß (31%).

Welche der folgenden Aussagen kommt Ihrer persönlichen Meinung am nächsten? % EU



Vergleicht man die Ergebnisse mit der Umfrage im Frühjahr 1998, bei der diese Frage zum letzten Mal gestellt wurde, zeigt sich, dass der Wunsch, viel mehr über die Europäische Union zu wissen, mittlerweile nicht mehr so verbreitet ist (18% im Vergleich zu 23% im Frühjahr 1998). Hinter dieser allgemeinen geografischen Darstellung verbergen sich allerdings signifikante Meinungsunterschiede zwischen den einzelnen Ländern.

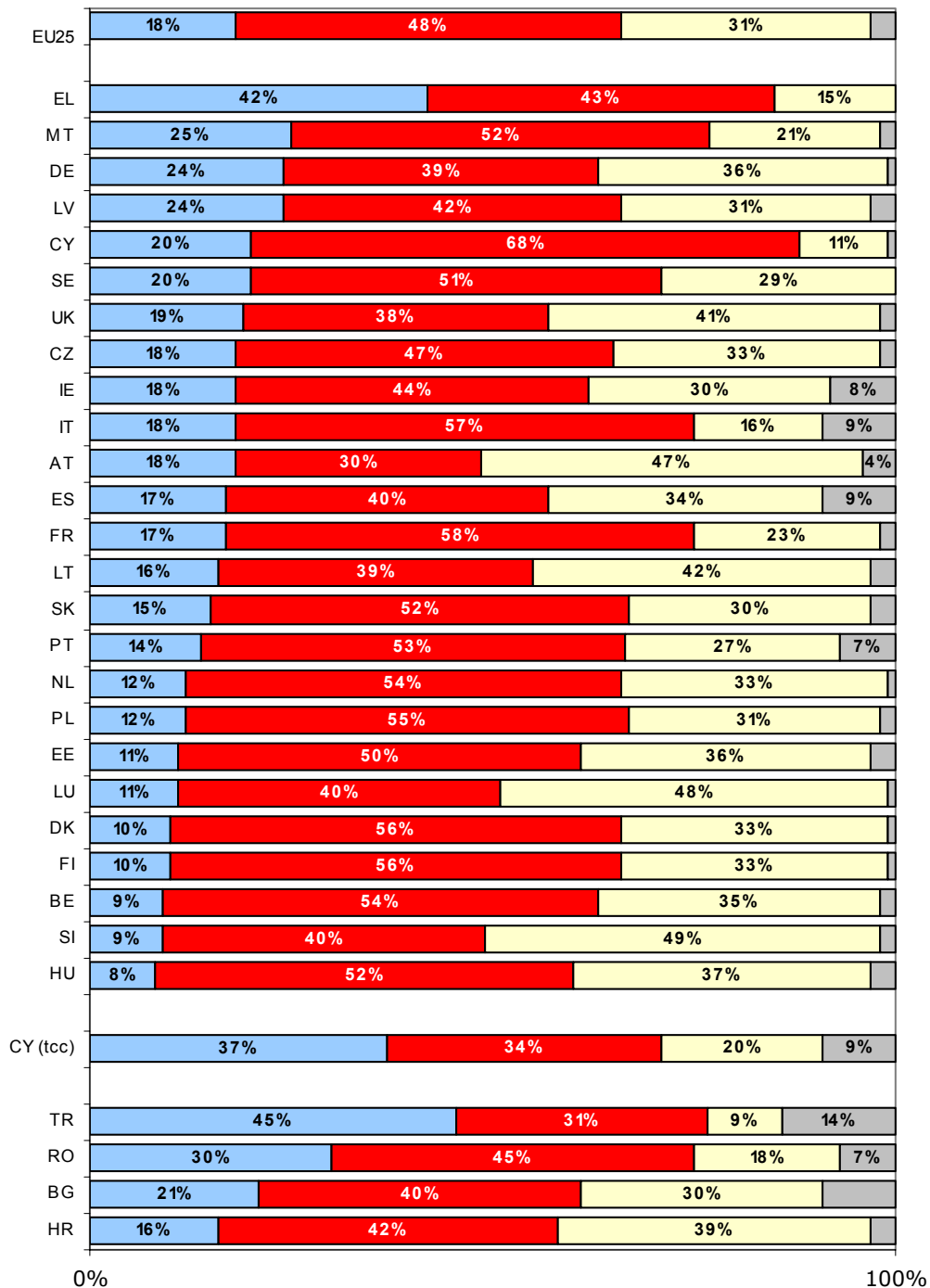
Am einfachsten lassen sich die nationalen Ergebnisse anhand des Prozentsatzes der Menschen in jedem Land vergleichen, die zufrieden sind mit dem, was sie schon wissen. Er reicht auf die Mitgliedstaaten bezogen von geringen 11% in Zypern bis fast zur Hälfte der Öffentlichkeit in Österreich (47%), Luxemburg (48%) und Slowenien (49%). Mit anderen Worten, in Zypern ist der Wunsch nach mehr Informationen am weitesten verbreitet, gefolgt von Griechenland und Italien. Tatsächlich ist in Griechenland der Wunsch, viel mehr über die EU zu wissen, bei weitem am stärksten (42%, +14 Punkte seit Frühjahr 1998). In allen anderen Mitgliedstaaten gilt dies nur für weniger als 30% der Befragten.

⁴⁵ QA21. Welche der folgenden Aussagen kommt Ihrer persönlichen Meinung am nächsten?

In den Beitritts- und Bewerberländern ist der Wunsch nach mehr Informationen in der Türkei und Rumänien am stärksten, in Kroatien am wenigsten verbreitet.

Welche der folgenden Aussagen kommt Ihrer persönlichen Meinung am nächsten?

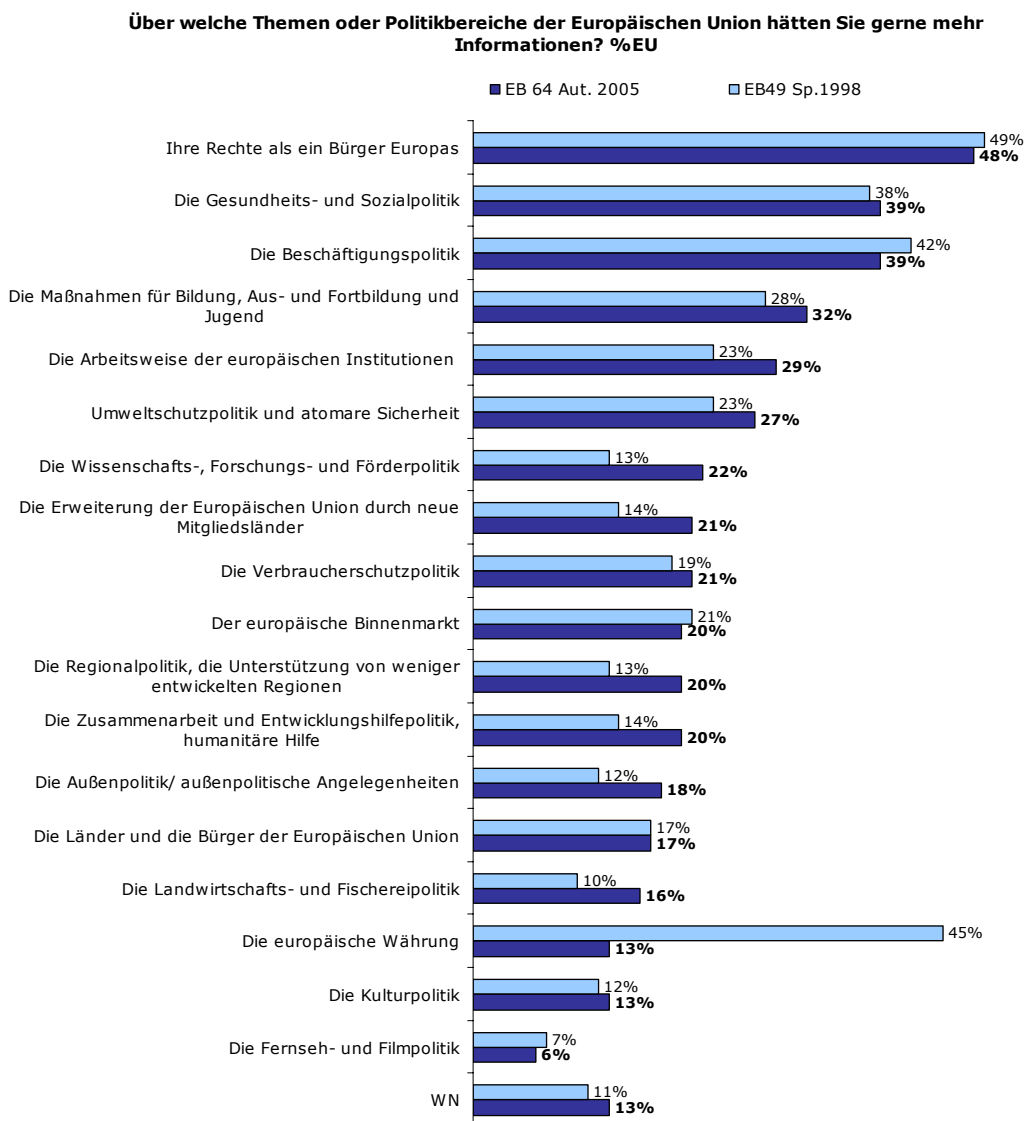
- ☐ Ich müsste wirklich viel mehr über die Europäische Union wissen
- ☒ Ich hätte gern ein paar mehr Informationen über die Europäische Union
- ☐ Was mich betrifft, bin ich mit dem zufrieden, was ich schon weiß
- ☐ WN



Interessanterweise lässt sich feststellen, dass der Informationswunsch in direktem Zusammenhang mit der Selbsteinschätzung des Kenntnisstands der Menschen und ihrem tatsächlichen Wissen über die Europäische Union steht.

Die Befragten wurden auch gefragt, über welche Themen oder Politikbereiche der Europäischen Union sie gerne mehr Informationen hätten.⁴⁶

Das populärste Thema betrifft die Menschen unmittelbar, nämlich ihre Rechte als Bürger Europas. Knapp die Hälfte der Befragten hätte gerne mehr Informationen darüber (48%). Viele Menschen hätten auch gerne mehr Informationen über Beschäftigungspolitik oder Gesundheits- und Sozialpolitik (beide 39%), ebenfalls Themen, die die Menschen direkt betreffen und unter den Sorgen der Menschen ganz oben rangieren.



⁴⁶ QA22. Über welche Themen oder Politikbereiche der Europäischen Union hätten Sie gerne mehr Informationen?

Im Vergleich mit den zuletzt bei der Frühjahresumfrage 1998 erzielten Ergebnissen zeigt sich klar, dass sich der Informationswunsch der Menschen danach verschoben hat, wie aktuell ein Thema ist. So besteht nun ein größeres Interesse an Informationen über Wissenschafts-, Forschungs- und Förderpolitik (22%, +9 Punkte) sowie über die Erweiterung (21%, +7 Punkte).

Im Vergleich zum Frühjahr 1998 besteht in den 15 "alten" Mitgliedstaaten jetzt auch ein größeres Interesse an Informationen über die Arbeitsweise der europäischen Institutionen.

<i>% Die Arbeitsweise der europäischen Institutionen</i>	Spring 1998	Autumn 2005	Diff. Sp. 1998/ Aut. 2005		Autumn 2005
EU15	23%	29%	+7	NMS	22%
DE	22%	40%	+18	CY	42%
SE	28%	37%	+9	SK	30%
BE	17%	36%	+19	CZ	28%
DK	25%	34%	+9	MT	25%
NL	24%	34%	+10	SI	24%
FR	26%	32%	+6	PL	22%
IT	31%	30%	-1	EE	19%
EL	21%	29%	+8	LV	18%
LU	14%	27%	+14	LT	17%
AT	22%	26%	+6	HU	14%
IE	11%	26%	+15		
UK	17%	24%	+7	AC/CC4	24%
PT	15%	23%	+8	RO	41%
ES	17%	22%	+5	BG	24%
FI	25%	21%	-4	HR	23%
				TR	17%

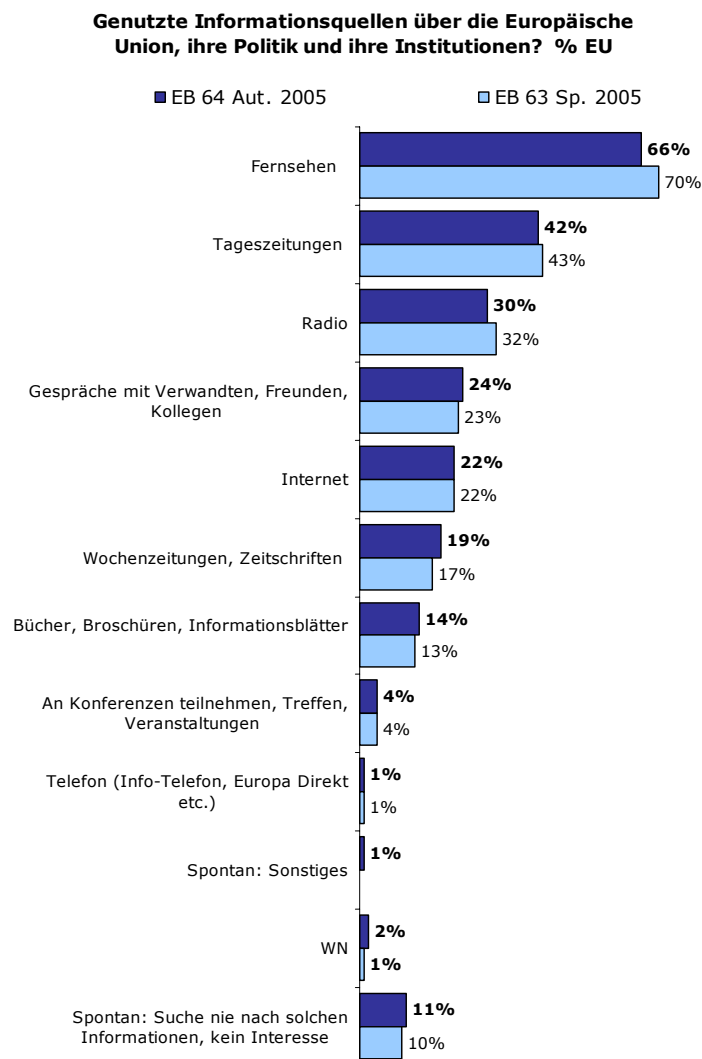
5.5. Die Informationsquellen über die Europäische Union

Nachdem wir das Wissen der Befragten über die Europäische Union, ihre Politik und ihre Institutionen geprüft haben, befassen wir uns in diesem Teil des Berichts mit den Informationsquellen, die die Bürger nutzen, und mit ihren diesbezüglichen Vorlieben.

- Das Fernsehen, die führende Informationsquelle -

Die wichtigsten Medien, die von den europäischen Bürgern genutzt werden, um Informationen über die Europäische Union zu erhalten, sind immer noch die gleichen, auch wenn die Häufigkeit der Nennungen jeweils leicht rückläufig ist.⁴⁷ So sehen zwei Drittel der Öffentlichkeit fern, um sich über die EU zu informieren (66%, -4 Punkte), mehr als vier von zehn Bürgern lesen Tageszeitungen (42%, -1 Punkt) und etwas weniger als ein Drittel hört Radio (30%, -2 Punkte).

An vierter Stelle kommen Gespräche (24%, +1 Punkt), gefolgt vom Internet (stabil bei 22%) sowie Wochenzeitungen und Zeitschriften (19%, +2 Punkte).



⁴⁷ QA23. Wenn Sie Informationen über die Europäische Union, ihre Politik und ihre Institutionen erhalten wollen, welche der folgenden Informationsquellen nutzen Sie dann?

5.6. Die Europäische Union in den nationalen Medien

Wenn sie Informationen über die Europäische Union, ihre Politik und ihre Institutionen erhalten möchten, entscheiden sich die europäischen Bürger bevorzugt für die traditionellen Medien (Fernsehen, Tageszeitungen und Radio). Um dieses Thema näher zu beleuchten, sehen wir uns jetzt an, wie die Bürger die Berichterstattung über die Europäische Union in diesen drei Medien im eigenen Land bewerten. Dabei helfen uns zwei Fragen, nämlich:

- zur Menge der Informationen, die in Fernsehen, Radio und Presse des eigenen Landes verbreitet werden;
- zur Art und Weise, wie die drei nationalen Medien diese Informationen aufbereiten.

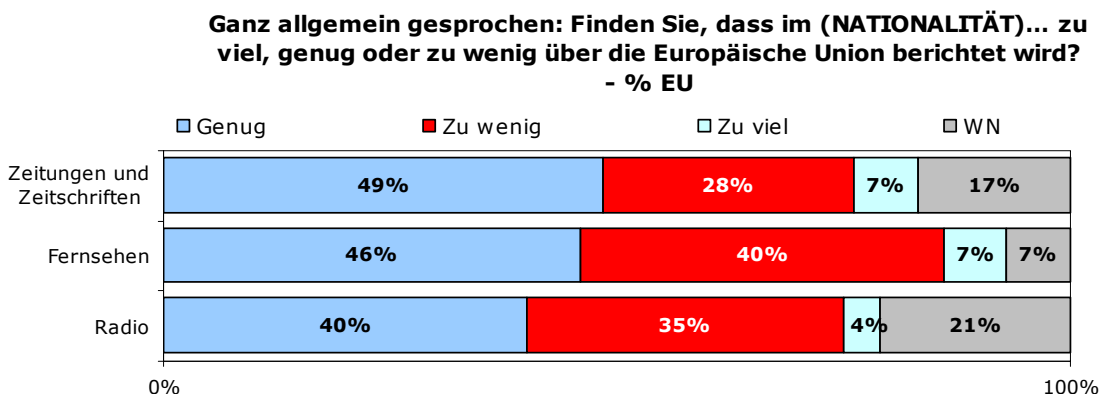
5.6.1. Die Medienpräsenz der Europäischen Union

- Ein Verlangen nach mehr Information – besonders im Fernsehen -

Im Herbst 2005 ist rund die Hälfte der Befragten der Meinung, dass in den **Zeitungen und Zeitschriften** ihres Landes genug über die Europäische Union berichtet wird (49%). Für über ein Viertel ist es jedoch nicht genug (28%) und für lediglich 7% ist es zu viel.⁴⁸ Immerhin 17% der Befragten äußern sich nicht dazu.

Beim **Fernsehen** liegt die Sache anders. Nach Ansicht von 46% der Befragten wird im Fernsehen genug, für jetzt 40% dagegen nicht genug über europäische Themen berichtet. Anders gesagt, zwei Fünftel der europäischen Bürger erwarten offenbar mehr europabezogene Nachrichten im Fernsehen.

Beim **Radio** meinen zwar vier von zehn europäischen Bürgern, dass es genug über europäische Themen berichtet, doch für fast ebenso viele bietet es nicht genug Informationen an (35%). Es sollte beachtet werden, dass ein großer Anteil der Befragten sich nicht dazu äußert (21%).



Im Vergleich zum Frühjahr 2005, ist die Meinung jetzt stärker verbreitet, dass das Fernsehen, das Radio und Zeitungen und Zeitschriften im eigenen Land zu wenig über die Europäische Union berichten. Bezüglich Fernsehen und Radio hat diese Meinung um 5% zugenommen, bezüglich nationaler Zeitungen und Zeitschriften um 4%.

⁴⁸ QA24. Ganz allgemein gesprochen: Finden Sie, dass im (NATIONALEN) Fernsehen zu viel, genug oder zu wenig über die Europäische Union berichtet wird? Und im Radio? Und in Zeitungen und Zeitschriften?

5.6.2. Wie die Europäische Union in den Medien dargestellt wird

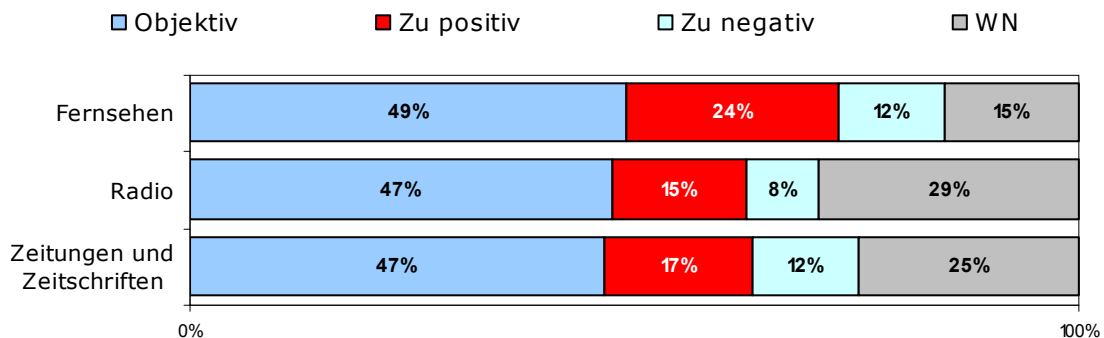
Rund die Hälfte der europäischen Bürger ist der Auffassung, dass die Europäische Union im Fernsehen (49%), Radio (47%) und in den Zeitungen und Zeitschriften (47%) ihres Landes objektiv dargestellt wird.⁴⁹

Jedoch meint ein Viertel der Befragten, dass das Fernsehen in ihrem Land europäische Themen zu positiv darstellt (24%). Bei Zeitungen und Zeitschriften sind es 17%, bei der Radioberichterstattung 15%.

Knapp jeder zehnte Befragte meint, dass sowohl das Fernsehen als auch Zeitungen und Zeitschriften europäische Themen zu negativ darstellen (12%).

Signifikant ist schließlich die Zahl der "Weiß nicht"-Antworten auf diese Frage. 29% der Befragten machen keine Angabe zur Radioberichterstattung, 25% zu Zeitungen und Zeitschriften und 15% zum Fernsehen.

Und sind Sie der Meinung, dass die Europäische Union im (NATIONALITÄT)... zu positiv, objektiv oder zu negativ dargestellt wird? - % EU



Die öffentliche Meinung bezüglich der Art und Weise, wie nationale Zeitungen und Zeitschriften die Europäische Union darstellen, ist seit Frühjahr 2005 konstant geblieben. Es lassen sich nur geringe Veränderungen in dem Prozentsatz der Bürger feststellen, die die Berichterstattung über die EU im Fernsehen als zu positiv empfinden (-2), und dem Prozentsatz der Bürger, die der Auffassung sind, dass Informationen über die EU im Radio im eigenen Land objektiv dargestellt werden (+2).

⁴⁹ QA25. Und sind Sie der Meinung, dass die Europäische Union im (NATIONALITÄT) Fernsehen zu positiv, objektiv oder zu negativ dargestellt wird? Und im Radio? Und in Zeitungen und Zeitschriften?

III. DIE AKTUELLE ROLLE DER EUROPÄISCHEN UNION

In diesem Abschnitt beschäftigen wir uns damit, wie die aktuelle Rolle der Europäischen Union wahrgenommen wird und wie sich die öffentliche Meinung zu aktuellen politischen Themen darstellt. Wir analysieren insbesondere folgende Punkte:

- ♦ **Die aktuelle Rolle der EU:** Welche Maßnahmen sollen vorrangig behandelt werden, inwieweit stimmen die Menschen zu, dass die EU bei politischen Entscheidungen eine Rolle spielt, und wie wird die internationale Rolle der Europäischen Union wahrgenommen?
- ♦ **Aktuelle politische Themen:** Zustimmung zur Gemeinsamen Sicherheits- und Verteidigungspolitik, zur Gemeinsamen Außenpolitik und zur einheitlichen Währung.

1. Die aktuelle Rolle der Europäischen Union

In diesem ersten, allgemeineren Kapitel analysieren wir, welche nach Ansicht der europäischen Bürger die vorrangigen Maßnahmen der EU sein sollten, inwieweit sie die Mitwirkung der Europäischen Union in relevanten Politikbereichen befürworten und was die Öffentlichkeit über die internationale Rolle der EU in der Welt denkt.

1.1. Die Prioritäten der Europäischen Union

Wir beginnen dieses Kapitel mit der Frage, welche drei Maßnahmen die Europäische Union in den Augen der europäischen Bürger vorrangig behandeln sollte⁵⁰.

- Bekämpfung von Armut, sozialer Ausgrenzung und Arbeitslosigkeit nach wie vor Topprioritäten -

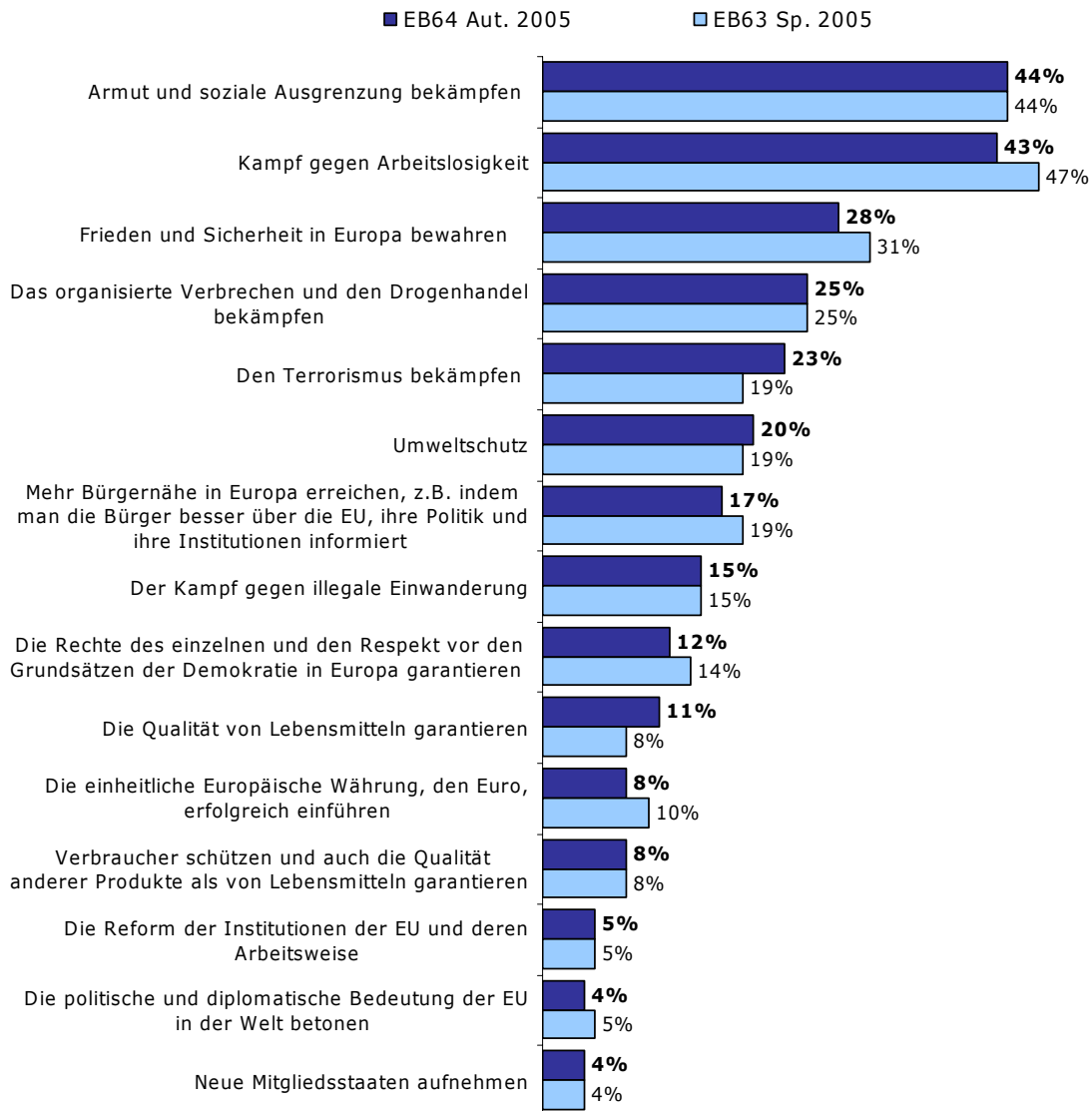
Die Ergebnisse zeigen, dass die **Bekämpfung von Armut und sozialer Ausgrenzung** und der **Kampf gegen Arbeitslosigkeit** als die obersten Prioritäten der Europäischen Union angesehen werden. Dies entspricht dem Befund, dass nach Meinung eines großen Teils der europäischen Öffentlichkeit Arbeitslosigkeit die Hauptsorge ihres Landes ist. Allerdings nimmt die Bekämpfung von Armut und sozialer Ausgrenzung mit 44% (gleicher Wert wie im Frühjahr 2005) jetzt den ersten Platz, der Kampf gegen Arbeitslosigkeit den zweiten Platz ein (43%, -4 Punkte).

Jeweils rund ein Viertel der europäischen Bürger glaubt, dass die **Bewahrung von Frieden und Sicherheit in Europa** (28%, -3 Punkte), die **Bekämpfung des organisierten Verbrechens und des Drogenhandels** (25%) und die **Bekämpfung des Terrorismus** (23%, +4 Punkte) vorrangige Maßnahmen der EU sein sollten.

Geringer betrachten dagegen die Bürger die anderen vorgeschlagenen Maßnahmen als vorrangig. Speziell die stärker institutionellen Aspekte wie die **Reform der europäischen Institutionen** oder eine **erneute Erweiterung** stehen mit jeweils nur 5% der Nennungen unten auf der Liste.

⁵⁰ QA34. Welche drei von den Maßnahmen auf dieser Liste sollte die Europäische Union Ihrer Meinung nach vorrangig behandeln?

Die drei Maßnahmen, die die Europäische Union vorrangig behandeln sollte - % EU



Hinter den Durchschnittsergebnissen verbergen sich erhebliche Abweichungen. Bei den beiden Hauptprioritäten finden sich signifikante Unterschiede zwischen den neuen und den alten Mitgliedstaaten. In den neuen Mitgliedstaaten halten 61% bzw. 56% den Kampf gegen Arbeitslosigkeit und die Bekämpfung von Armut und sozialer Ausgrenzung für vorrangig, in den alten Mitgliedstaaten hingegen nur 40% bzw. 42%. Ein weiterer relevanter Unterschied ist bei dem Ziel festzustellen, mehr Bürgernähe in Europa zu erreichen. Hier ist der Prozentsatz in den alten Mitgliedstaaten deutlich höher als in den neuen (19% gegenüber 10%).

1.2. Beschlüsse gemeinsam oder national fassen?

Diese Frage⁵¹ war ursprünglich entwickelt worden, um das Subsidiaritätsprinzip näher zu beleuchten. Sie bleibt aber auch in einer erweiterten EU von Belang. Zum einen weil sich mit ihr ebenfalls Zustimmung messen lässt, da sie Aufschluss darüber gibt, inwieweit die Bürger die Mitwirkung der Europäischen Union an politischen Entscheidungen wollen. Zum zweiten weil sich mit ihr zwischen einer großen Zahl von Politikbereichen differenzieren lässt. Im Herbst 2005 wurde die Frage zum ersten Mal auch in den neuen Mitgliedstaaten und in den Beitritts- und Bewerberländern gestellt.

- Am breitesten ist die Zustimmung beim Kampf gegen Terrorismus -

Bei den europäischen Bürgern besteht breiter Konsens darüber, dass Entscheidungen im **Kampf gegen Terrorismus** gemeinsam innerhalb der EU getroffen werden sollten (78%). Viele Menschen meinen auch, dass bei **wissenschaftlicher und technologischer Forschung** (69%), **Umweltschutz** (66%) und **Verteidigung und Außenpolitik** (63%) gemeinsam entschieden werden sollte. Bei Renten und Steuern herrscht dagegen breite Ablehnung gegen eine gemeinsame Beschlussfassung.

<i>Zustimmung zu gemeinsamer Beschlussfassung</i>	EU25	EU15	NMS	AC/CC
Kampf gegen Terrorismus	78%	75%	88%	58%
Wissenschaftliche und technologische Forschung	69%	67%	78%	58%
Umweltschutz	66%	65%	71%	52%
Verteidigung und Außenpolitik	63%	62%	71%	49%
Energiepolitik	59%	59%	55%	50%
Kampf gegen Kriminalität	59%	56%	73%	46%
Einwanderung	57%	56%	64%	51%
Unterstützung von Regionen mit wirtschaftlichen Problemen	57%	55%	65%	58%
Wettbewerbspolitik	56%	56%	57%	48%
Landwirtschafts- und Fischereipolitik	51%	50%	55%	37%
Verbraucherschutz	48%	47%	54%	44%
Kampf gegen Arbeitslosigkeit	39%	37%	49%	48%
Bildungs- und Erziehungswesen	29%	28%	37%	38%
Gesundheits- und Sozialwesen	29%	28%	37%	46%
Steuern	25%	25%	28%	32%
Renten	22%	21%	30%	39%

⁵¹ QA31. Sagen Sie mir bitte für jeden der folgenden Bereiche, ob er Ihrer Meinung nach von der (NATIONALEN) Regierung oder gemeinsam innerhalb der Europäischen Union entschieden werden sollte.

Interessant ist, dass durchschnittlich nur 39% der europäischen Bürger für eine gemeinsame Beschlussfassung im Kampf gegen Arbeitslosigkeit sind, obwohl er als eine der obersten Prioritäten der EU betrachtet wird. Die öffentliche Meinung geht allerdings von Land zu Land erheblich auseinander. In Finnland wollen nur 22% der Befragten gemeinsame Entscheidungen innerhalb der EU, in Griechenland und Zypern sind hingegen fast sechs von zehn Befragten dafür (beide 57%).

Wie aus der obigen Tabelle zu ersehen ist, ist die Zustimmung zu gemeinsamer Beschlussfassung in den neuen Mitgliedstaaten etwas breiter als in den alten Mitgliedstaaten. Die einzige Ausnahme betrifft die Energiepolitik, für die die Zustimmung in den 15 alten Mitgliedstaaten weiter verbreitet ist als in den 10 neuen Mitgliedstaaten (59% gegenüber 55%). Bei der Wettbewerbspolitik lassen sich keine bedeutenden Unterschiede zwischen den beiden Ländergruppen erkennen.

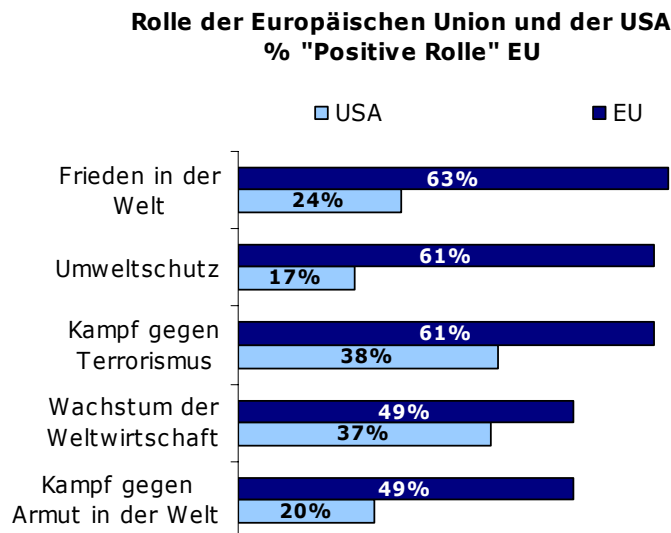
1.3. Die internationale Rolle der Europäischen Union

Wir beenden dieses Kapitel mit einer Analyse der internationalen Rolle der Europäischen Union und vergleichen sie mit der Rolle der Vereinigten Staaten.

- Die Rolle der Europäischen Union wird zunehmend positiv gesehen -

Die Wahrnehmung der internationalen Rolle der Europäischen Union ist unverändert positiv.⁵² Dies gilt sicher ganz besonders im Vergleich zur Rolle der USA. Nach wie vor besteht auf Seiten der Befragten ein großer Unterschied bei der Beurteilung des Handelns der Europäischen Union und der USA.

Vergleicht man den Prozentsatz der Bürger, die die Rolle der Europäischen Union beim Umweltschutz positiv beurteilen, und den Prozentsatz der Befragten, die die Rolle der USA in diesem Bereich positiv bewerten, so zeigt sich eine Differenz von 44 Punkten zu Gunsten der EU. Beim Frieden in der Welt beträgt sie 39 Punkte. Bei der positiven Rolle der beiden Mächte für das Wachstum der Weltwirtschaft gehen die Meinungen hingegen nicht so stark auseinander (12 Punkte).



⁵² QA38a. Würden Sie sagen, dass die USA in Bezug auf die folgenden Themen eher eine positive Rolle spielen, eher eine negative Rolle oder weder eine positive noch eine negative Rolle spielen? Wie ist das mit...?

QA38b. Sagen Sie mir bitte für jedes der folgenden Themen, ob die Europäische Union dabei Ihrer Meinung nach jeweils eine eher positive Rolle spielt, eine eher negative Rolle spielt oder weder eine positive noch negative Rolle spielt. Wie ist das mit...?

Mehr als sechs von zehn Befragten halten die Rolle der Europäischen Union beim **Frieden in der Welt** (63%), beim **Umweltschutz** (61%) und beim **Kampf gegen Terrorismus** (61%) für positiv. Dagegen wird die Rolle der USA in diesen drei Bereichen von den europäischen Bürgern stark kritisiert. Die Mehrheit der Befragten meint nämlich, dass das Handeln der Vereinigten Staaten hier negativ ist (53%, 60% bzw. 40%).

Die Umfrage zeigt weiter, dass in den Augen von fast der Hälfte der Befragten der Beitrag der Europäischen Union zum **Wachstum der Weltwirtschaft** positiv ist (49%). Bei der Rolle der USA glauben dies jedoch nur 37%, und 33% erklären sogar, dass das Handeln der USA in diesem Bereich negativ ist.

Die Rolle der Europäischen Union im **Kampf gegen Armut** wird ebenfalls von fast der Hälfte der europäischen Bürger (49%) positiv eingestuft. Umgekehrt bewertet knapp über die Hälfte der Befragten das Vorgehen der USA im Kampf gegen Armut in der Welt als negativ (51%).

Es lässt sich also festhalten, dass die Rolle der Europäischen Union in allen fünf genannten Bereichen von den europäischen Bürgern generell positiv wahrgenommen wird, das Urteil über die Rolle der Vereinigten Staaten jedoch deutlich negativer ausfällt.

	Europäische Union			Vereinigte Staaten		
	% positiv	% negativ	% weder noch	% positiv	% negativ	% weder noch
Frieden in der Welt	63%	10%	22%	24%	53%	19%
Umweltschutz	61%	12%	21%	17%	60%	16%
Kampf gegen Terrorismus	61%	10%	23%	38%	40%	16%
Wachstum der Weltwirtschaft	49%	13%	29%	37%	33%	21%
Kampf gegen Armut in der Welt	49%	16%	28%	20%	51%	22%

2. Zustimmung zu aktuellen politischen Themen

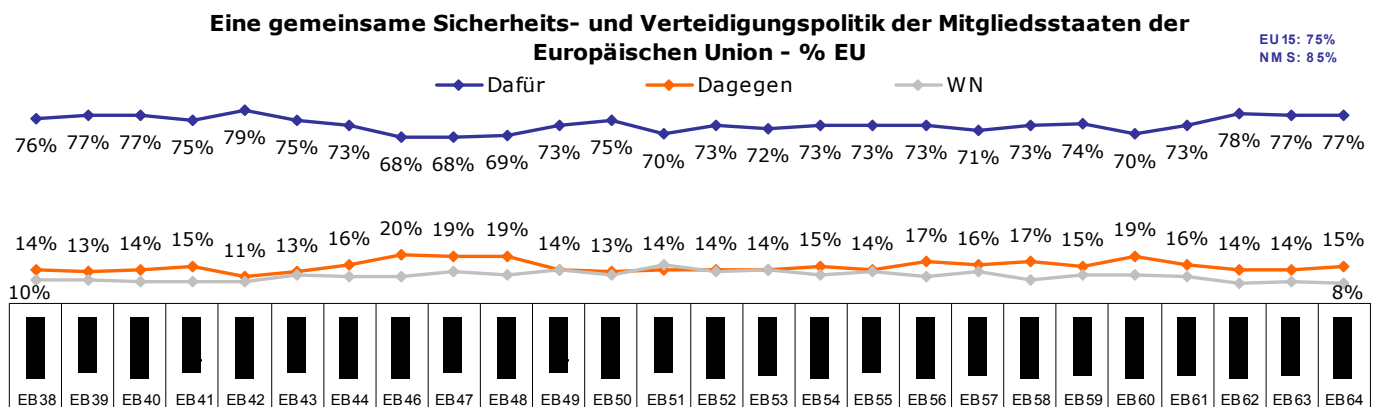
In diesem Kapitel untersuchen wir die Zustimmung zu einer Reihe aktueller politischer Themen, nämlich die Gemeinsame Sicherheits- und Verteidigungspolitik, die Gemeinsame Außenpolitik und die einheitliche Währung.

2.1. Die Gemeinsame Sicherheits- und Verteidigungspolitik

2.1.1. Zustimmung zur ESVP

- Stabile Zustimmung zur ESVP -

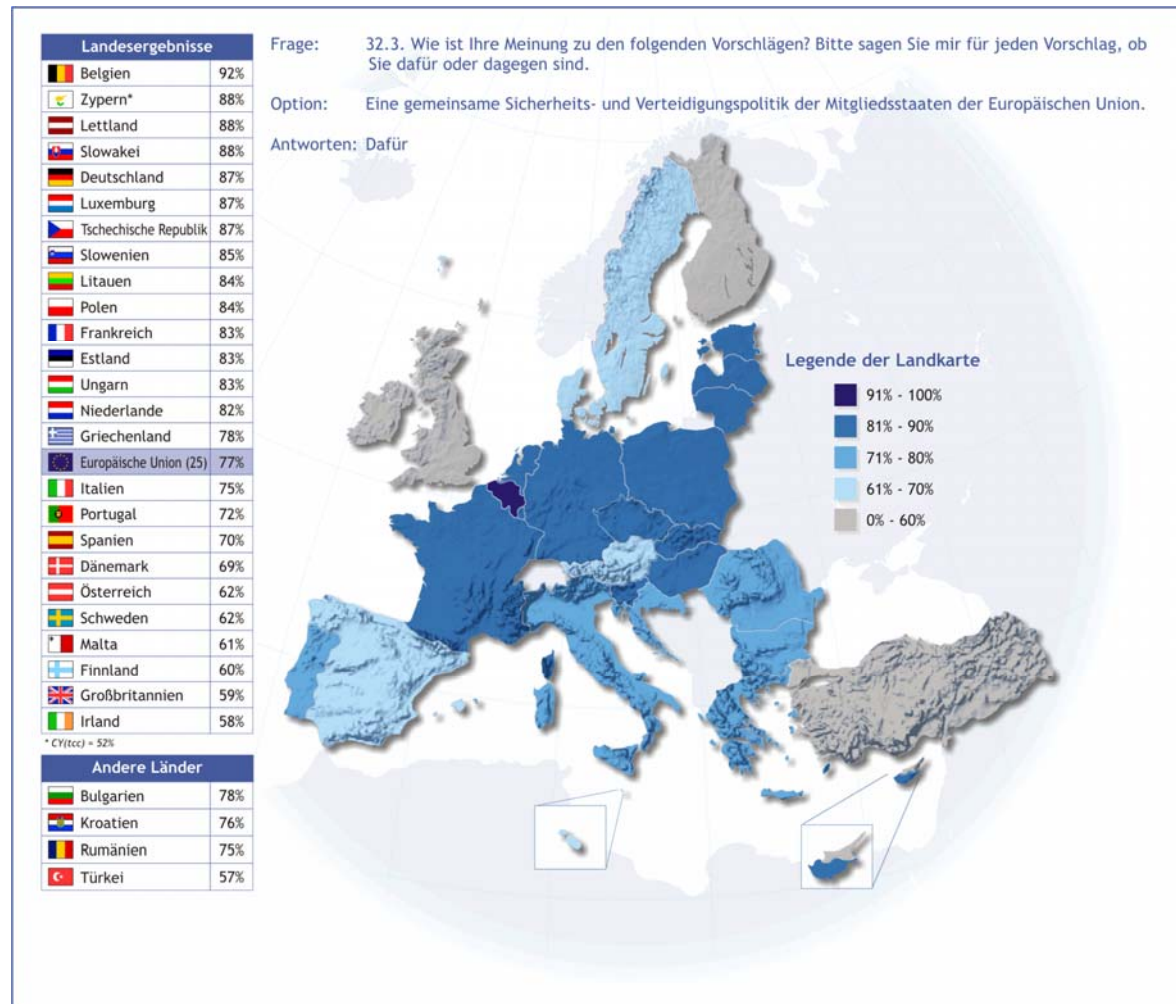
Die europäische öffentliche Meinung ist und bleibt sehr aufgeschlossen für Fragen der Europäischen Sicherheits- und Verteidigungspolitik (ESVP). Mit 77% bleibt die Zustimmung zu einer gemeinsamen Sicherheits- und Verteidigungspolitik auf dem hohen Niveau vom Frühjahr 2005.⁵³



Die Zustimmung ist in den 10 neuen Mitgliedstaaten sogar noch größer. So trennen den Durchschnitt der 15 alten und den der 10 neuen Mitgliedstaaten 10 Punkte (75% bzw. 85%).

Die Analysen der nationalen Ergebnisse zeigen, dass die Zustimmung zu einer gemeinsamen Sicherheits- und Verteidigungspolitik in Belgien (92%, +2 Punkte), Zypern (88%, -6 Punkte), Lettland und der Slowakei (beide 88%, beide +3 Punkte) am weitesten verbreitet ist. Mit rund einem Drittel der Befragten, die dagegen sind, ist die Ablehnung in Finnland (36%) und Schweden (33%) am stärksten. Doch sogar in diesen beiden Ländern, und trotz ihrer traditionellen Neutralität, ist die ablehnende Meinung eindeutig in der Minderheit.

⁵³ QA32.3. Wie ist Ihre Meinung zu den folgenden Vorschlägen? Bitte sagen Sie mir für jeden Vorschlag, ob Sie dafür oder dagegen sind.
Eine gemeinsame Sicherheits- und Verteidigungspolitik der Mitgliedsstaaten der Europäischen Union.



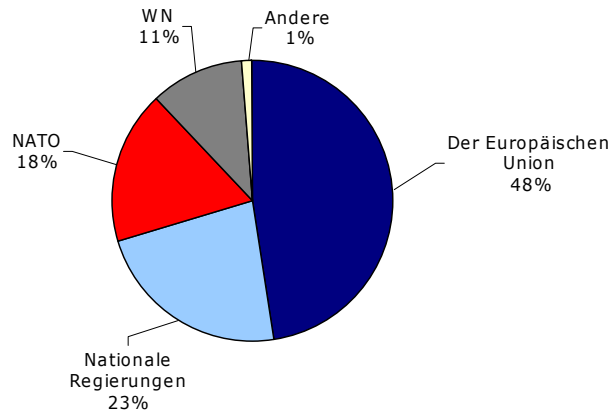
2.1.2. Wer sollte Entscheidungen über die europäische Verteidigungspolitik treffen?

Entscheidungen über Fragen der europäischen Verteidigungspolitik werden auf verschiedenen Ebenen getroffen. Im Rahmen des Eurobarometers wurde ermittelt, welcher der drei Akteure – nationale Regierungen, NATO, EU – nach Ansicht der europäischen Öffentlichkeit die Entscheidungen treffen sollte.⁵⁴

- Nach Ansicht der Mehrheit sollten Verteidigungsfragen von der EU entschieden werden -

Für fast die Hälfte der europäischen Bürger sollten Entscheidungen, die die europäische Verteidigungspolitik betreffen, von der Europäischen Union getroffen werden (48%). Knapp unter einem Viertel meint, dass die nationalen Regierungen entscheiden sollten (23%). Nur 18% der europäischen Bürger finden, dass die NATO dies tun sollte.

Entscheidungen, die die europäische Verteidigungspolitik betreffen, sollten von... getroffen werden - % EU25



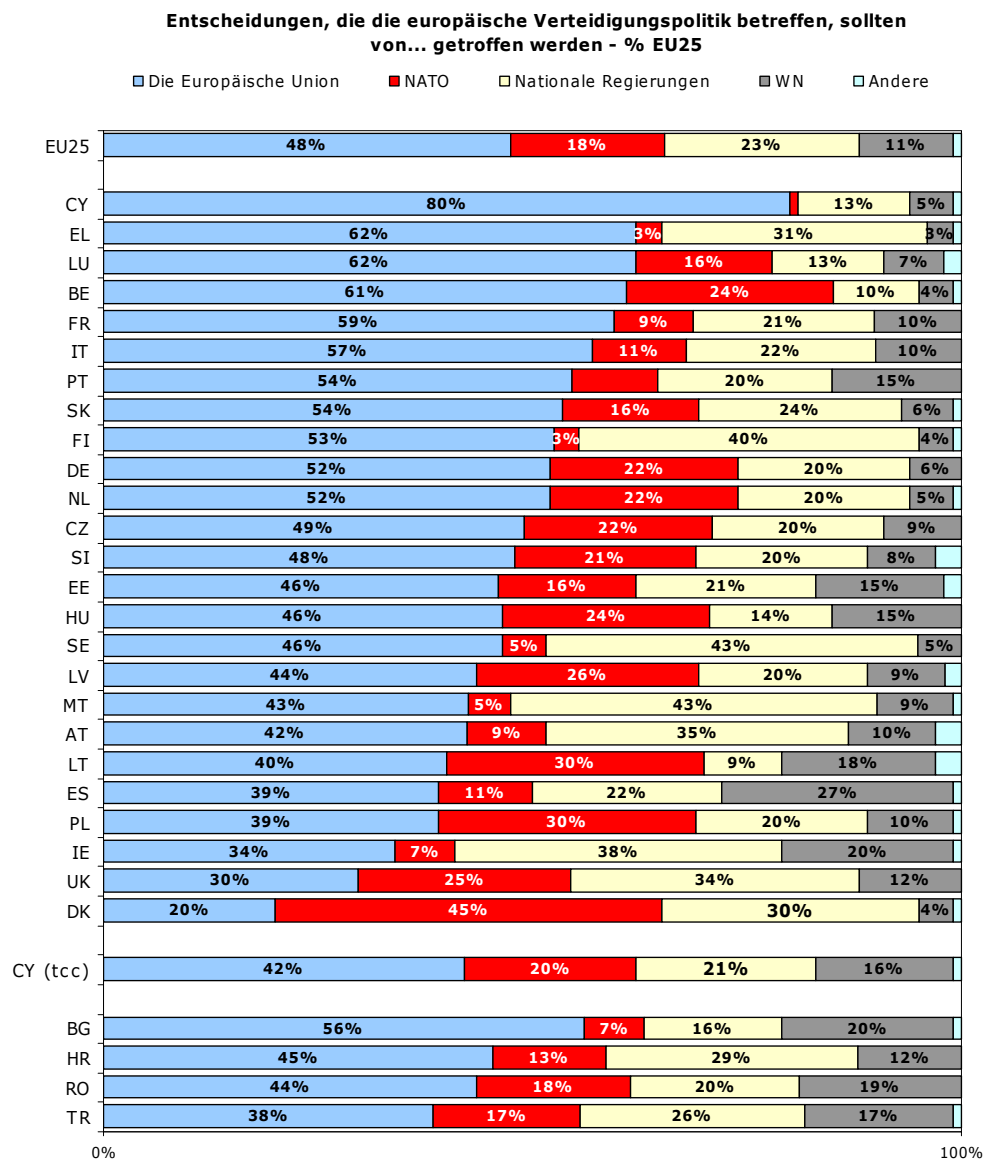
Die öffentliche Meinung ist klar von Land zu Land verschieden. Werfen wir zunächst einen Blick auf die geopolitischen Unterteilungen der Europäischen Union. Dabei zeigt sich:

- ♦ Die Ansicht, dass die Entscheidungen von der Europäischen Union getroffen werden sollten, wird in den 12 Ländern der Euro-Zone am stärksten vertreten (53%). Am wenigsten Zustimmung findet sie in den vier Beitritts- und Bewerberländern (42%).
- ♦ In den neuen Mitgliedstaaten ist die Zustimmung zum Entscheidungsträger NATO am weitesten verbreitet. So denken 26% der Befragten in diesen Ländern, dass die NATO über die europäische Verteidigungspolitik entscheiden sollte. Im Vergleich dazu sind dies in den 15 "alten" Mitgliedstaaten nur 16% der Befragten.
- ♦ Die Meinung, dass die Entscheidungen auf nationaler Ebene getroffen werden sollten, ist in den "alten" Mitgliedstaaten und in den Beitritts- und Bewerberländern etwas populärer (beide 24%) als in den neuen Mitgliedstaaten (19%).

⁵⁴ QA35. Sollten Ihrer Meinung nach Entscheidungen, die die europäische Verteidigungspolitik betreffen, von den nationalen Regierungen, der NATO oder der Europäischen Union getroffen werden?

Aus der Analyse der nationalen Ergebnisse lassen sich zudem folgende Schlüsse ziehen:

- ♦ Dänemark ist das einzige Land, in dem die Mehrheit der Auffassung ist, dass Entscheidungen über die europäische Verteidigungspolitik von der NATO getroffen werden sollten (45%). In anderen Ländern ist der Anteil der Bevölkerung, der diese Meinung teilt, jedoch wesentlich geringer (Litauen und Polen kommen mit nur 30% an zweiter Stelle).
- ♦ In Irland (38%) und dem Vereinigten Königreich (34%) vertritt die Mehrheit die Ansicht, dass Entscheidungen über die europäische Verteidigungspolitik auf nationaler Ebene getroffen werden sollten. Diese Meinung ist aber auch auf Malta, in Schweden und Finnland stärker verbreitet. Auf Malta ist die öffentliche Meinung zwischen Entscheidungen auf nationaler Ebene und durch die Europäische Union (beide 43%) geteilt.
- ♦ In allen anderen Ländern schließlich ist die populärste Meinung die, dass Entscheidungen über die europäische Verteidigungspolitik von der Europäischen Union getroffen werden sollten. Am größten ist die Zustimmung in Zypern (80%), gefolgt von Luxemburg (62%), Griechenland (62%) und Belgien (61%).



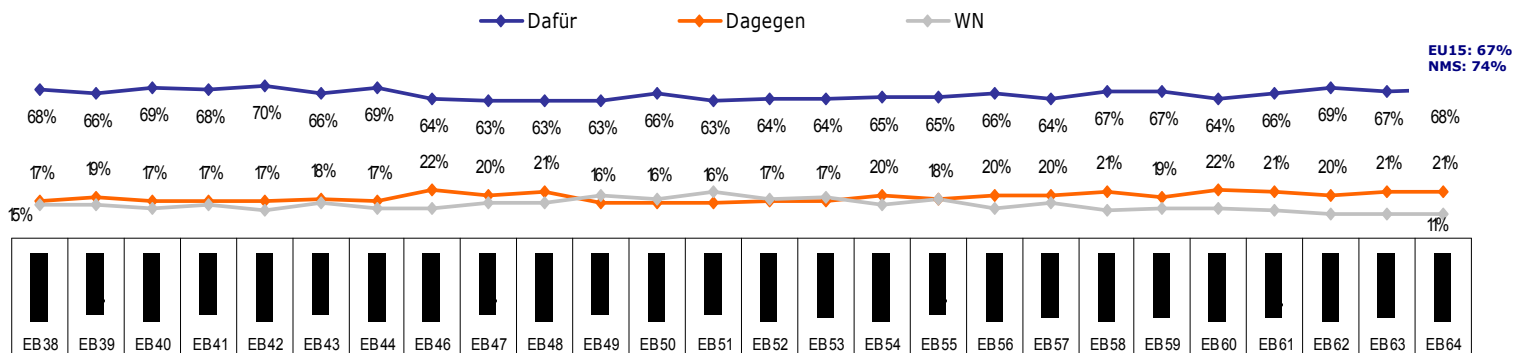
2.2. Zustimmung zu einer gemeinsamen Außenpolitik

Als Nächstes untersuchen wir die Zustimmung zu einer gemeinsamen Außenpolitik.

- Keine Veränderung bei der Zustimmung zu einer gemeinsamen Außenpolitik -

Die Zustimmung zu einer gemeinsamen Außenpolitik bleibt im Vergleich zur letzten Umfrage ebenfalls stabil.⁵⁵ So sprechen sich mehr als zwei Drittel der europäischen Bürger für diese Idee aus (68%).

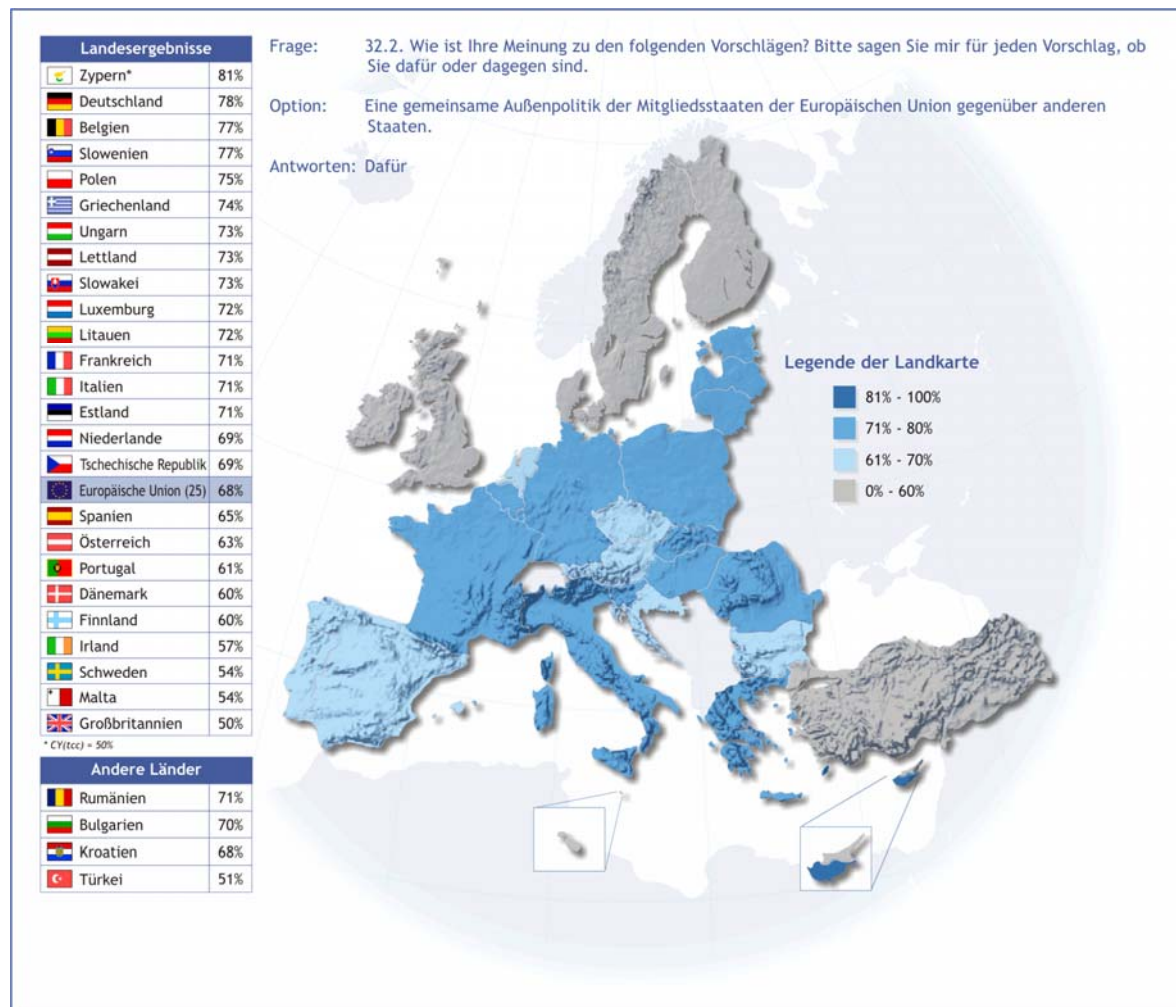
Eine gemeinsame Außenpolitik der Mitgliedsstaaten der Europäischen Union gegenüber anderen Staaten - % EU



Wie bei der ESVP ist die Zustimmung zu einer gemeinsamen Außenpolitik in den 10 neuen Mitgliedstaaten stärker ausgeprägt, der Unterschied ist jedoch nicht ganz so groß. Die Differenz zwischen dem Durchschnitt der 15 alten und dem der 10 neuen Mitgliedstaaten beträgt hier 7 Punkte (67% bzw. 74%).

Im Gegensatz zur vorausgehenden Umfrage, bei der Schweden das einzige Land war, in dem mehr Menschen gegen diesen Gedanken waren als dafür (47% bzw. 46%), spricht sich jetzt die Mehrheit der Befragten in allen Ländern für eine gemeinsame Außenpolitik aus. Die Zustimmung reicht von 50% im Vereinigten Königreich bis 81% auf Zypern.

⁵⁵ QA32.2. Wie ist Ihre Meinung zu den folgenden Vorschlägen? Bitte sagen Sie mir für jeden Vorschlag, ob Sie dafür oder dagegen sind.
Eine gemeinsame Außenpolitik der Mitgliedsstaaten der Europäischen Union gegenüber anderen Staaten.

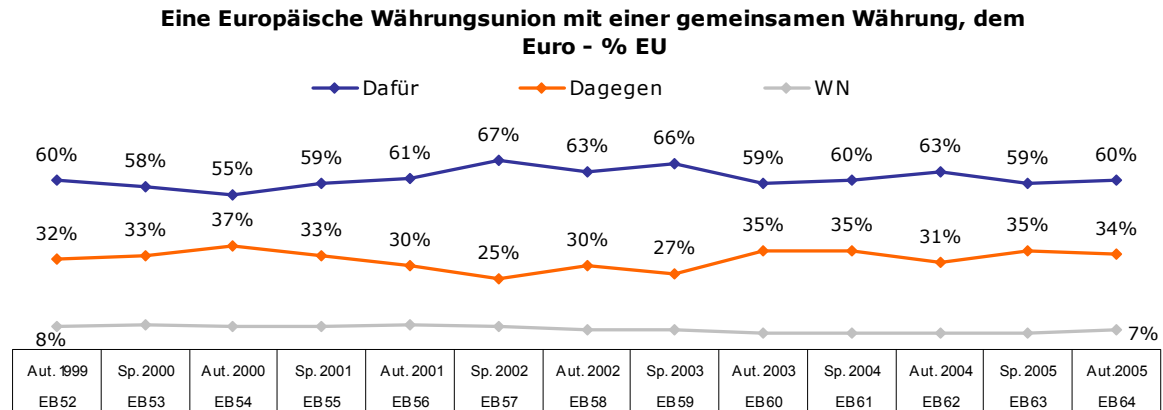


2.3. Die Zustimmung zur einheitlichen Währung

Als Letztes untersuchen wir die Zustimmung zur einheitlichen Währung.

- Breite Zustimmung zur einheitlichen Währung -

Fast vier Jahre nach der Einführung des Euro in den zwölf Mitgliedstaaten der Europäischen Union⁵⁶ erklären 60% der Befragten, dass sie für eine Europäische Währungsunion mit einer gemeinsamen Währung, nämlich dem Euro sind.⁵⁷ Dieser Prozentsatz liegt in etwa auf dem Niveau der Ergebnisse der Frühjahrsumfrage 2005.



Aus soziodemografischer Sicht finden sich die Befürworter des Euro hauptsächlich unter:

- ◆ Bürgern mit der längsten Ausbildung (72%)
- ◆ Studenten (69%)
- ◆ Führungskräften (69%)
- ◆ Bürgern, die sich am besten über die Europäische Union informiert fühlen (69%)
- ◆ "Meinungsführern" (67%)
- ◆ Bürgern, die sich im politischen Spektrum links einordnen (67%)
- ◆ jungen Menschen (64%)
- ◆ Männern (64%)

⁵⁶ Interessierte Leserinnen und Leser finden unter folgender Adresse weitere Flash Eurobarometer-Studien zum Euro: http://europa.eu.int/comm/public_opinion/euro_en.htm

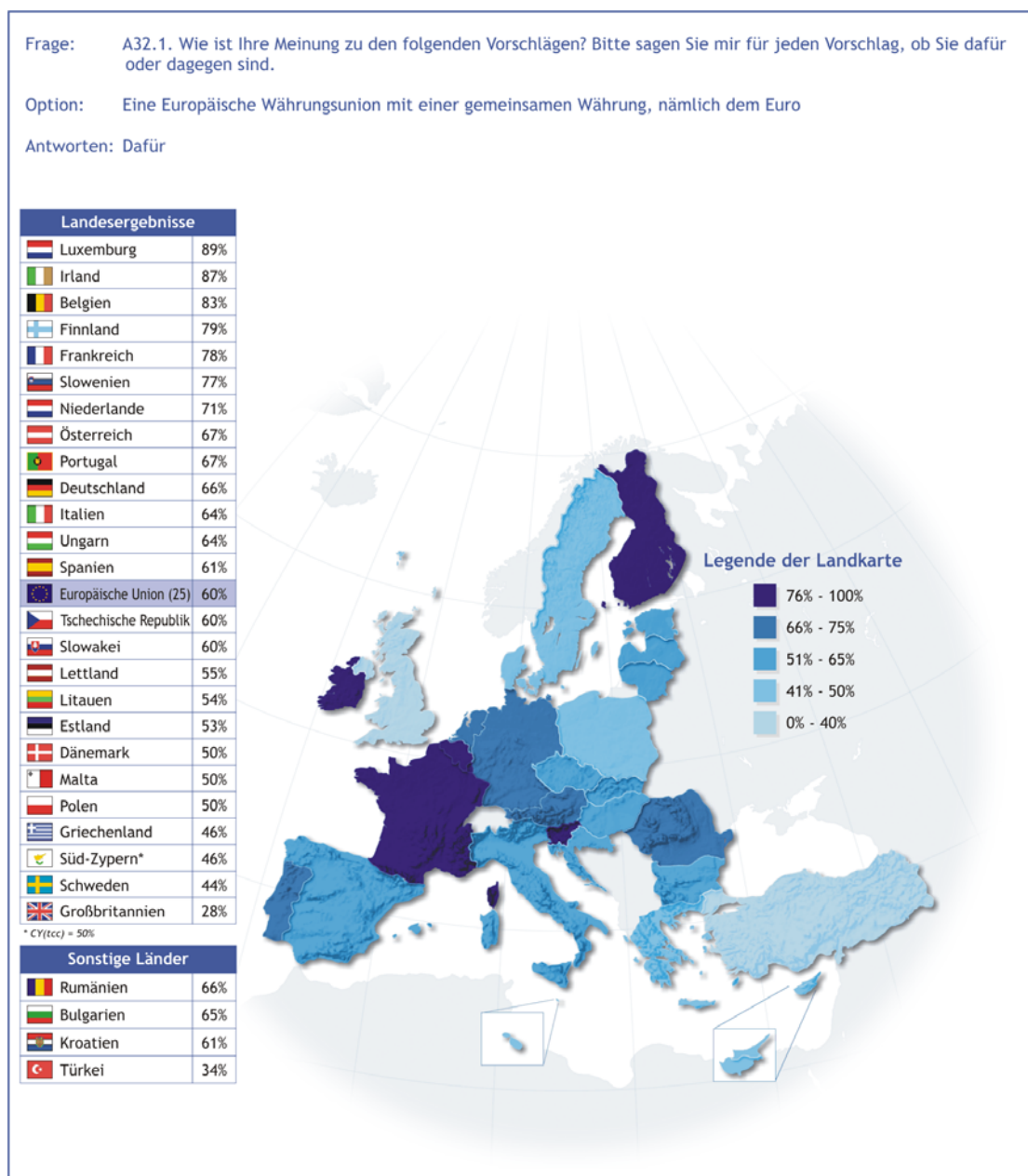
⁵⁷ QA32.1. Wie ist Ihre Meinung zu den folgenden Vorschlägen? Bitte sagen Sie mir für jeden Vorschlag, ob Sie dafür oder dagegen sind.

Eine Europäische Währungsunion mit einer gemeinsamen Währung, nämlich dem Euro.

Die Zustimmung zur einheitlichen Währung ist in den 12 Ländern der Euro-Zone deutlich stärker verbreitet als in den Ländern, die den Euro (noch) nicht eingeführt haben. Die Zustimmungsrate beträgt in der Euro-Zone durchschnittlich 68%, reicht aber von 46% in Griechenland bis 89% in Luxemburg. Zudem ist die Zustimmung in den meisten Euro-Zone-Ländern seit der Umfrage im Frühling 2005 gestiegen oder stabil geblieben. Die Ausnahmen sind Griechenland (-4 Punkte) und Italien (-3 Punkte).

Die Ablehnung des Euro ist in den drei europäischen Ländern der 15 alten Mitgliedstaaten, die nicht der Euro-Zone angehören, unverändert am stärksten verbreitet. So sind 45% der Befragten in Dänemark, 53% in Schweden und sogar 64% im Vereinigten Königreich gegen die gemeinsame Währung.

In den neuen Mitgliedstaaten liegt die Zustimmung zum Euro derzeit bei 55%. Sie hat sich in den meisten Ländern abgeschwächt. Dies ist insbesondere in der Slowakei der Fall, wo sie von 72% auf 60% fiel, gilt aber auch für Zypern (46%, -7 Punkte), Litauen (54%, -6 Punkte), Estland (53%, -6 Punkte) und Polen (50%, -6 Punkte).



IV. DIE KÜNFTIGE ROLLE DER EUROPÄISCHEN UNION

In diesem Abschnitt beschäftigen wir uns mit der künftigen Rolle der Europäischen Union. Wir analysieren dabei insbesondere die folgenden Punkte:

- ♦ **Die Geschwindigkeit beim Aufbau Europas:** die Entwicklung hin zu einer europäischen politischen Union, die finanziellen Mittel der Union, die wahrgenommene und gewünschte Geschwindigkeit beim Aufbau Europas, die Wahrnehmung eines Europas der zwei Geschwindigkeiten und die bei den Bürgern durch den Aufbau Europas ausgelösten Ängste.
- ♦ **Die Verfassung und ihre Zukunft:** die grundsätzliche Zustimmung zu einer europäischen Verfassung, die Funktion der Verfassung und die Zukunft der Verfassung.
- ♦ **Zusätzliche Erweiterungen:** die Zustimmung zu einer künftigen Erweiterung, welche Länder sollten beitreten und die Türkei-Frage.

1. Die Geschwindigkeit beim Aufbau Europas

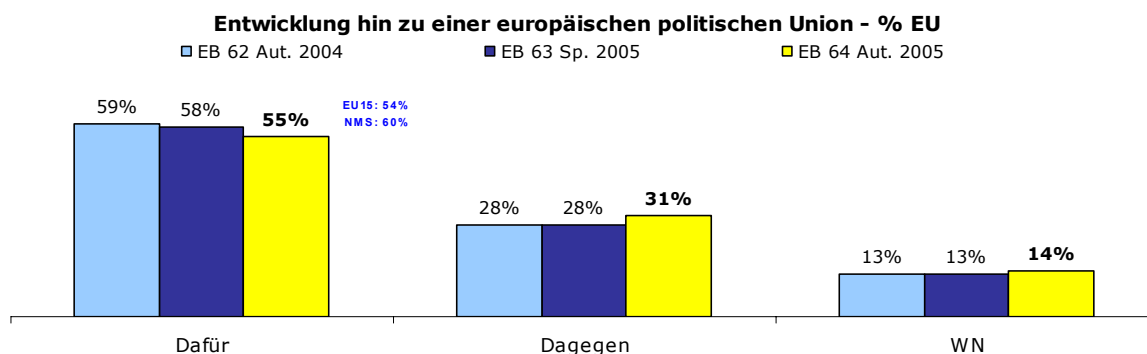
In diesem ersten Kapitel untersuchen wir die Haltung der europäischen Bürger zur Geschwindigkeit beim Aufbau Europas. Die Ergebnisse sind besonders interessant in einer Zeit, in der die Europäische Union nach dem Nein bei den Referenden über die europäische Verfassung in Frankreich und den Niederlanden am Ende des Frühjahrs 2005 zu einer Zeit der Reflexion und Diskussion aufgerufen hat.

1.1. Die Entwicklung hin zu einer europäischen politischen Union

- Sinkende Zustimmung zu einer Entwicklung hin zu einer europäischen politischen Union -

Die Mehrheit der europäischen Bürger (55%) ist zwar weiterhin für die Entwicklung hin zu einer europäischen politischen Union, doch die Zustimmung ist seit letztem Frühjahr zurückgegangen (-3 Punkte).⁵⁸

In den 10 neuen Mitgliedstaaten ist die Zustimmung um 7 Punkte auf 60% gefallen, aber immer noch höher als in den 15 alten Mitgliedstaaten, wo sie aktuell bei 54% (-3 Punkte) liegt.



⁵⁸ QA12. Sind Sie persönlich für oder gegen die Entwicklung hin zu einer europäischen politischen Union?

Die Zustimmung zu einer europäischen politischen Union ist von einer Reihe soziodemografischer Faktoren abhängig. Die wichtigsten sind dabei die folgenden:

- ♦ **Ausbildung:** 65% der Befragten, die länger als bis zum 20. Lebensjahr in der Schule waren, aber nur 47% der Befragten, die vor dem 16. Lebensjahr ihre Vollzeitausbildung abschlossen, unterstützen diesen Gedanken.
- ♦ **Alter:** 61% der jungen Menschen zwischen 15 und 24 Jahren, aber nur 51% der über 55-Jährigen sind dafür.
- ♦ **Beschäftigung:** 63% der Selbstständigen sind für eine europäische politische Union, bei den Arbeitern sind es nur 51%, bei den Arbeitslosen 50%.
- ♦ **Meinungsführerschaft:** 65% der Befragten, die die höchsten Werte bei diesem Index erreichen, stimmen dem Gedanken zu, während es bei den Befragten mit den niedrigsten Werten nur 46% sind.
- ♦ **Selbsteinschätzung des eigenen Kenntnisstands:** 66% der Befragten, die ihrem eigenen Eindruck nach viel über die EU wissen, unterstützen die Idee. Bei denen, die sehr wenig über sie zu wissen meinen, sind es nur 44%.

Die Analyse der Länderergebnisse zeigt, dass mehr als die Hälfte der Bürger in allen neuen Mitgliedstaaten für eine europäische politischen Union ist. Am stärksten ist die Zustimmung nach wie vor in der Slowakei (72%, -2 Punkte seit Frühjahr 2004) und in Slowenien (71%, -5 Punkte), am schwächsten in Estland (53%, -6 Punkte).

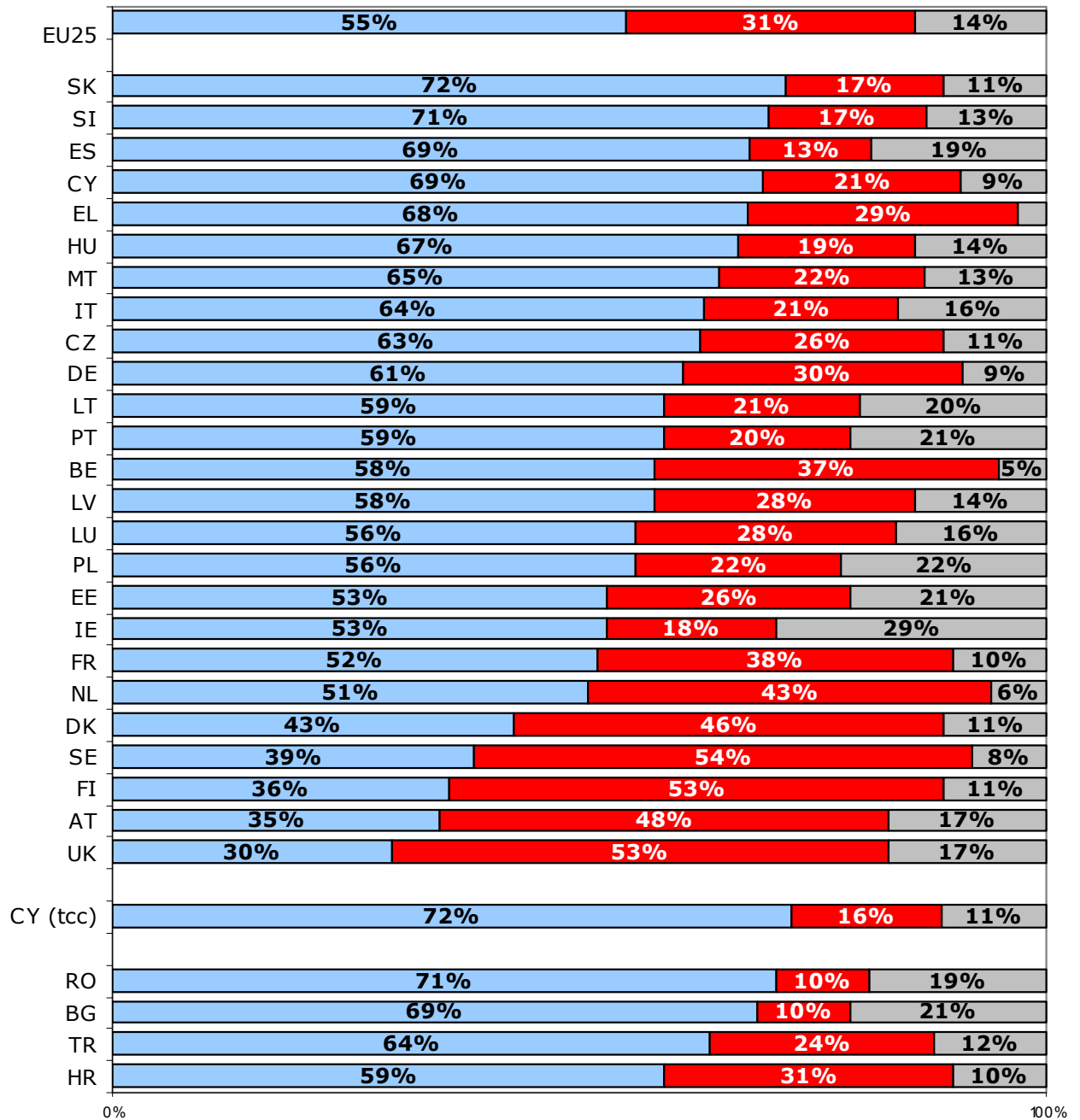
In zwei der 10 neuen Mitgliedstaaten ist die Zustimmung zu einer europäischen politischen Union seit letztem Frühjahr gestiegen, nämlich auf Zypern (69%, +6 Punkte) und Malta (65%, +4 Punkte). Dies sind die einzigen beiden Mitgliedstaaten, in denen eine positive Entwicklung zu verzeichnen war.

In den 15 alten Mitgliedstaaten weichen die Zustimmungsraten stärker voneinander ab. In den drei Mittelmeerländern (Spanien: 69%, +1 seit Frühjahr 2004; Griechenland: 68%, +1; Italien: 64%, -5) findet die Zustimmung die meiste Verbreitung. In den vier Ländern, in denen die Menschen der EU generell am skeptischsten gegenüberstehen (Vereinigtes Königreich: 30%, -4; Österreich: 35%, -5; Finnland: 36%, -2; und Schweden: 39%, -3), findet die Zustimmung hingegen die geringste Verbreitung.

Die Menschen in den Beitritts- und Bewerberländern schließlich sind sehr aufgeschlossen für die Idee einer europäischen politischen Union. Im Durchschnitt stimmen dem nämlich zwei Drittel der Bürger dieser vier Länder zu.

Entwicklung hin zu einer europäischen politischen Union

■ Dafür ■ Dagegen ■ WN



1.2. Die künftigen finanziellen Mittel der Europäischen Union

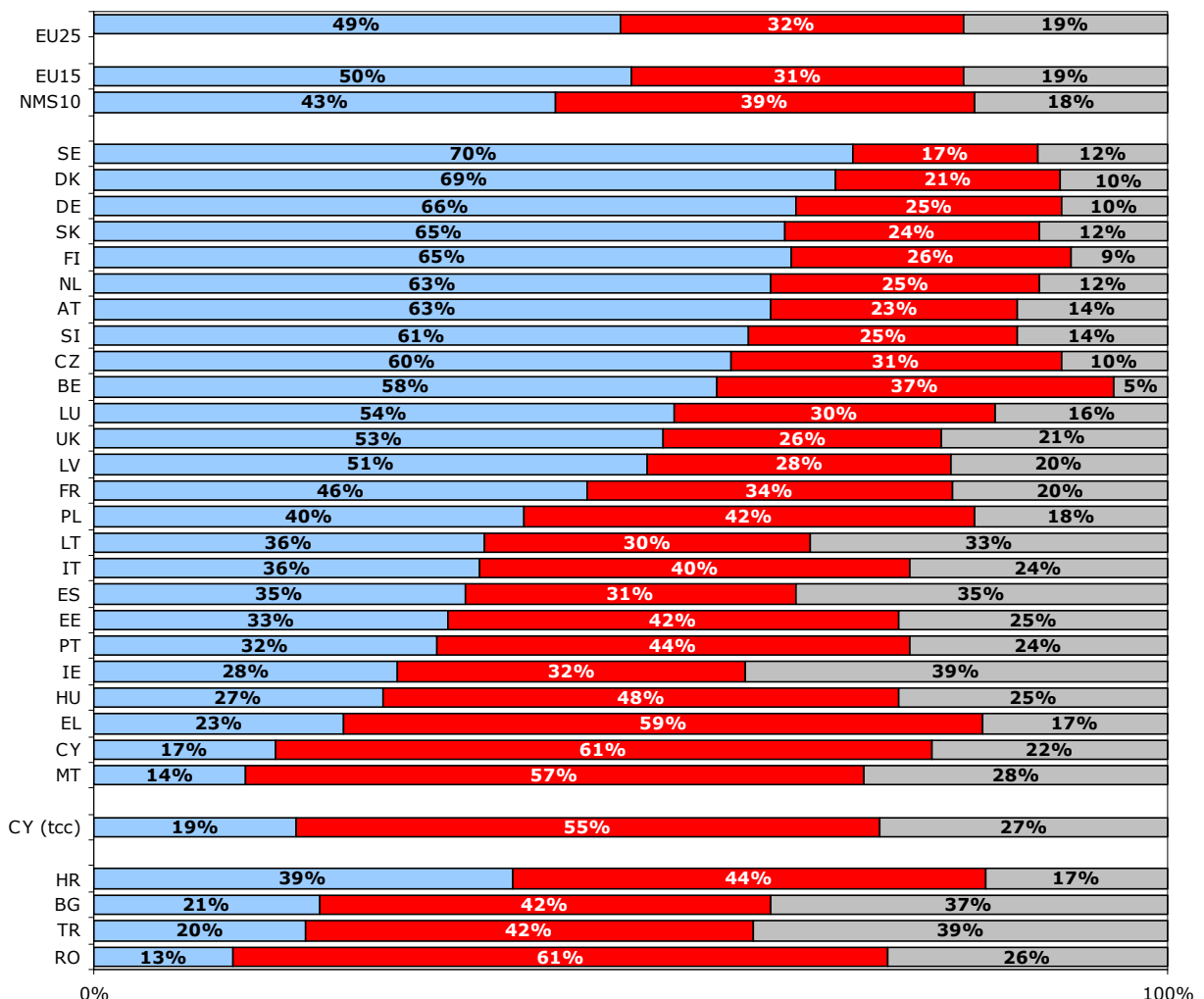
Zum zweiten Mal in Folge wird im Rahmen des Eurobarometers gemessen, ob die politischen Ziele der Europäischen Union eine Erhöhung ihrer finanziellen Mittel rechtfertigen.⁵⁹

- Begrenzte Zustimmung zu einer Aufstockung des EU-Haushalts -

Wie bereits in den im letzten Frühjahr erzielten Ergebnissen, sind nur 32% der Befragten der Auffassung, dass die EU angesichts ihrer politischen Ziele über größere finanzielle Mittel verfügen sollte. Jedoch ist es in den Ländern zu einer Reihe signifikanter Entwicklungen gekommen. In den Niederlanden, Litauen, Spanien, Griechenland, Irland, Dänemark, Finnland und Ungarn war eine Verschiebung zu einer nicht mehr so rundweg geäußerten Ablehnung einer Erhöhung des EU-Haushalts zu beobachten.

Welche der beiden folgenden Aussagen kommt Ihrer eigenen Ansicht am nächsten?

- Die politischen Ziele der Europäischen Union rechtfertigen es nicht, dass das Budget der Union erhöht wird
- Die Europäische Union sollte angesichts ihrer politischen Ziele über größere finanzielle Mittel verfügen
- WN



⁵⁹ QA36. Welche der beiden folgenden Aussagen kommt Ihrer eigenen Ansicht am nächsten? 1. Die Europäische Union sollte angesichts ihrer politischen Ziele über größere finanzielle Mittel verfügen; 2. Die politischen Ziele der Europäischen Union rechtfertigen es nicht, dass das Budget der Union erhöht wird.

Aus der Umfrage geht hervor, dass die Menschen in den zehn neuen Mitgliedstaaten dem Gedanken einer Erhöhung des EU-Haushalts aus politischen Gründen im Durchschnitt positiver gegenüberstehen als die Bewohner der fünfzehn alten Mitgliedstaaten (39% gegenüber 31%).

Auf Zypern (61%), in Griechenland (59%) und auf Malta (57%) findet eine Erhöhung des Haushalts die meiste Unterstützung. Dagegen lehnen dies die Menschen in Schweden (70%), Dänemark (69%), Deutschland (66%), Finnland (65%) und der Slowakei (65%) am ehesten ab.

In den Beitritts- und Bewerberländern hebt sich Rumänien durch eine wesentlich stärkere Zustimmung zu einem aufgestockten Haushalt ab (61%), als dies in den anderen drei Ländern der Fall ist.

Erwähnenswert ist schließlich noch, dass sich in vielen Ländern ein großer Prozentsatz von Befragten nicht im Stande sieht, in dieser Frage eine Meinung zu äußern.

Die größte Zustimmung zu einer Erhöhung des Haushalts der Europäischen Union, angesichts ihrer politischen Ziele, findet sich unter Studenten, jungen Menschen und Befragten, die der Auffassung sind, ziemlich viel über EU-Angelegenheiten zu wissen.

	Die politischen Ziele der Europäischen Union rechtfertigen es nicht, dass das Budget der Union erhöht wird	Die Europäische Union sollte angesichts ihrer politischen Ziele über größere finanzielle Mittel verfügen	WN
EU25	49%	32%	18%
Geschlecht			
Männlich	50%	34%	16%
Weiblich	48%	30%	22%
Alter			
15-24	41%	40%	19%
25-39	49%	34%	17%
40-54	52%	32%	16%
55 +	50%	28%	22%
Ausbildung (Ende)			
15	46%	28%	26%
16-19	51%	32%	17%
20+	52%	34%	14%
Studiert noch	40%	41%	19%
Links-Rechts-Skala			
(1-4) Links	49%	34%	17%
(5-6) Mitte	53%	32%	15%
(7-10) Rechts	54%	32%	14%
Verstädterung			
Ländliche Gegend oder Landgemeinde	50%	30%	20%
Kleine oder mittelgroße Stadt	48%	33%	19%
Großstadt	48%	35%	17%
EU Kenntnis			
1 - 3	46%	26%	28%
4 - 7	51%	36%	13%
8 - 10	53%	38%	8%

Einer Erhöhung des Haushalts stimmen mehr als vier von zehn Befragten zu, die:

Die Europäische Union sollte angesichts ihrer politischen Ziele über größere finanzielle Mittel verfügen	
EU25	32%
glauben, dass der Haushalt für Beschäftigung und Sozialpolitik verwendet wird	49%
glauben, dass der Haushalt für Wissenschaft und Forschung verwendet wird	46%
der EU eher vertrauen	43%
ein positives Bild von der EU haben	43%
für eine politische Union sind	42%
die Mitgliedschaft ihres Landes als eine gute Sache betrachten	41%
denken, dass ihr Land Vorteile durch die EU-Mitgliedschaft hat	41%
noch studieren	41%

Gegen diese Idee sind mehr als sechs von zehn Befragten, die:

Die politischen Ziele der Europäischen Union rechtfertigen es nicht, dass das Budget der Union erhöht wird	
EU25	49%
ein negatives Bild von der EU haben	68%
die EU-Mitgliedschaft ihres Landes als eine schlechte Sache betrachten	65%
glauben, dass der Haushalt für Verwaltungskosten verwendet wird	64%
gegen die Außen- / Sicherheits- & Verteidigungspolitik der EU sind	63%
gegen eine Erweiterung sind	62%
denken, dass ihr Land keine Vorteile durch die EU-Mitgliedschaft hat	62%

1.3. Die Geschwindigkeit beim Aufbau Europas

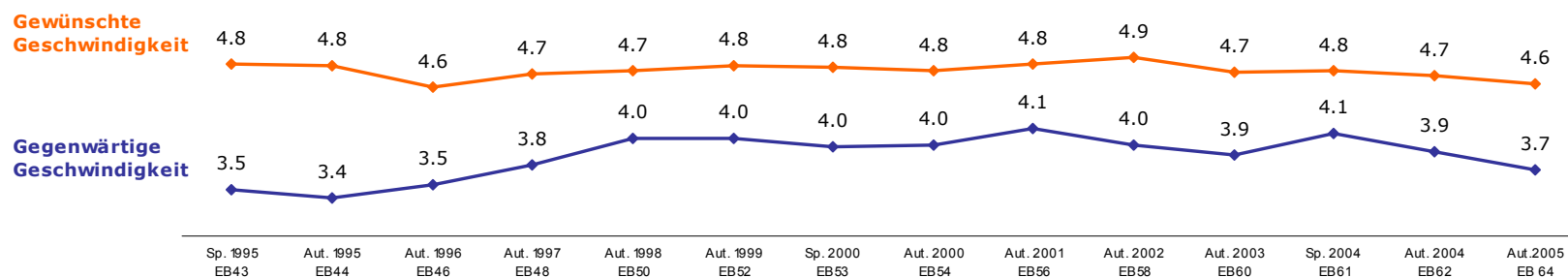
Die Einschätzung der Geschwindigkeit des Aufbaus der Europäischen Union wird im Eurobarometer mit einer Bildgrafik gemessen, die ein mit Tempo-Werten verbundenes Männchen zeigt. Auf dieser Basis wird anschließend ein Durchschnitt berechnet.⁶⁰ Bei dieser Frage wird zwischen der wahrgenommenen gegenwärtigen und der gewünschten Geschwindigkeit beim Aufbau Europas unterschieden.

- Der Abstand zwischen gegenwärtiger und gewünschter Geschwindigkeit beim Aufbau Europas wird größer -

Sowohl die wahrgenommene aktuelle Geschwindigkeit als auch die gewünschte Geschwindigkeit beim Aufbau Europas sind seit Herbst 2004 rückläufig und liegen jetzt auf einem Niveau, das mit dem 1997 gemessenen vergleichbar ist.

Die öffentliche Meinung steht somit in Einklang mit der aktuellen Zeit der Reflexion innerhalb der EU über die Zukunft Europas. Die wahrgenommene Entwicklung Europas läuft nicht so schnell wie in den Vorjahren und der Wunsch nach einer Erhöhung der Geschwindigkeit ist schwächer ausgeprägt als in der Vergangenheit.

Die gegenwärtige und gewünschte Geschwindigkeit, mit der Europa aufgebaut wird
Skala von 1 (steht still) bis 7 (läuft so schnell wie möglich)
Darstellung der Durchschnittswerte



⁶⁰ QA17. a) Wie hoch ist Ihrer Meinung nach die gegenwärtige Geschwindigkeit, mit der Europa aufgebaut wird? Bitte schauen Sie sich diese Männchen an. Nr. 1 steht still, Nr. 7 läuft so schnell wie möglich. Welches Männchen entspricht Ihrer Meinung nach der gegenwärtigen Geschwindigkeit beim Aufbau Europas am besten?

b) Und welches Männchen entspricht am besten der Geschwindigkeit, die Sie sich wünschen würden?

Die folgende Tabelle zeigt die Differenz, die in jedem Mitgliedstaat zwischen der wahrgenommenen und der gewünschten Geschwindigkeit beim Aufbau Europas besteht.

	Wahrgenommene Geschwindigkeit	Gewünschte Geschwindigkeit	Diff. wahrgenommene / gewünschte Geschwindigkeit
EU25	3,7	4,6	-0,9
EL	3,5	6,0	-2,5
PT	3,3	5,6	-2,3
PL	3,5	5,6	-2,1
HU	3,1	5,1	-2,0
SK	3,5	5,3	-1,8
CY	3,6	5,2	-1,6
CZ	3,4	4,9	-1,6
IT	3,3	4,8	-1,5
LV	3,7	4,9	-1,2
FR	3,5	4,6	-1,1
LT	3,8	4,9	-1,0
ES	3,9	5,1	-1,0
MT	4,4	5,2	-0,8
SI	3,9	4,7	-0,8
BE	4,0	4,5	-0,5
EE	4,1	4,5	-0,4
NL	3,9	4,3	-0,4
DE	3,9	4,2	-0,3
SE	3,8	4,1	-0,3
UK	3,8	4,0	-0,2
IE	4,7	4,8	-0,1
DK	4,1	4,1	=
LU	4,4	4,3	+0,1
FI	4,2	4,0	+0,2
AT	4,5	3,8	+0,7
CY(tcc)	3,5	5,7	-2,2
TR	3,6	5,5	-1,9
RO	3,9	5,6	-1,7
BG	3,9	5,6	-1,7
HR	3,7	5,0	-1,3

- ♦ In der Europäischen Union besteht eine Differenz von +0,9 Punkten zwischen der aktuellen und der gewünschten Geschwindigkeit.
- ♦ Bei den Bürgern in Griechenland und Portugal ist der Wunsch, dass der Aufbau Europas schneller vorangehen soll, am ausgeprägtesten. Der Unterschied zwischen gegenwärtiger und gewünschter Geschwindigkeit beim Aufbau Europas beträgt hier 2,5 bzw. 2,3 Punkte.
- ♦ In Luxemburg und Irland scheinen die Befragten mit der Geschwindigkeit, mit der Europa aufgebaut wird, zufrieden zu sein, denn sie weisen der aktuellen wahrgenommenen und der gewünschten Geschwindigkeit fast gleichwertige Punktzahlen zu (zwischen +0,1 und -0,1).
- ♦ In Österreich machen sich die Befragten Sorgen über die gegenwärtige Geschwindigkeit beim Aufbau Europas und wären lieber für eine Verlangsamung (+0,7). Die Österreicher vergeben auch den niedrigsten Wert für die gewünschte Geschwindigkeit, mit der Europa aufgebaut werden soll.
- ♦ Den Beitritts- und Bewerberländern wäre ein schnellerer Aufbau Europas lieber. Die größte Differenz zwischen der aktuellen und der gewünschten Geschwindigkeit findet sich in der Türkei (+1,9 Punkte), gefolgt von Rumänien, Bulgarien (1,7) und Kroatien (1,3).

Bei der **soziodemografischen Analyse** zwischen wahrgenommener und gewünschter Geschwindigkeit sind folgende Unterschiede zwischen EU-Bürgern zu erwähnen:

- ♦ Jüngere Befragte (zwischen 15 und 24 Jahre) sind etwas mehr für einen schnelleren Aufbau Europas.
- ♦ Je länger die Vollzeitausbildung der Befragten gedauert hat, desto eher befürworten sie eine höhere Geschwindigkeit beim Aufbau Europas.
- ♦ Befragte, bei denen die EU ein positives Bild hervorruft, wollen, dass Europa gleich schnell aufgebaut wird.

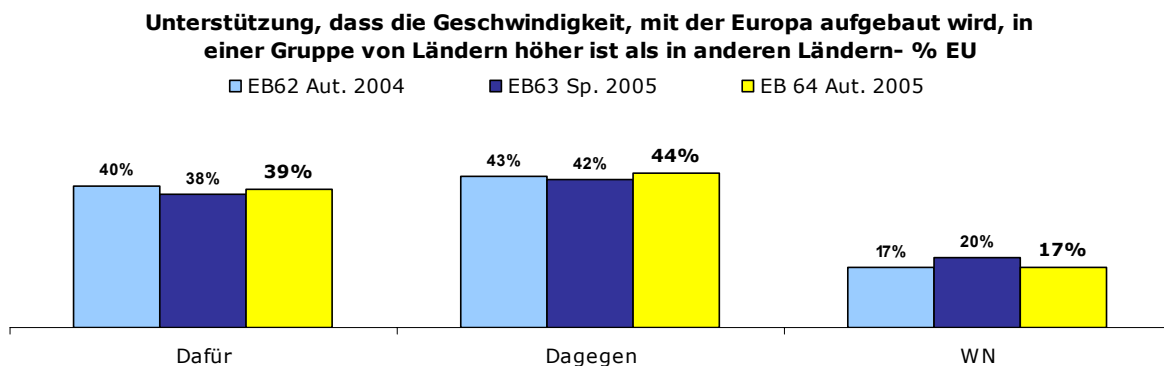
	Wahrgenommene Geschwindigkeit	Gewünschte Geschwindigkeit	Diff. wahrgenommene / gewünschte Geschwindigkeit
EU25	3,7	4,6	-0,9
Alter			
15-24	3,8	5,1	-1,3
25-39	3,7	4,7	-1,0
40-54	3,7	4,6	-0,9
55 +	3,7	4,4	-0,7
Ausbildung (Ende)			
15	3,6	4,5	-0,9
16-19	3,7	4,6	-0,0
20+	3,7	4,7	-1,0
Studiert noch	3,9	5,2	-1,3
Bild der EU			
Positiv	3,8	5,0	-1,2
Neutral	3,6	4,6	-1,0
Negativ	3,6	3,7	+0,1

1.4. Auf dem Weg zu einem Europa der zwei Geschwindigkeiten?

- Geteilte europäische Meinung in der Frage eines Europas der zwei Geschwindigkeiten -

Wie schon früher zu beobachten war, sind die Bürger in Europa unverändert geteilter Meinung, bezüglich der Frage eines Europas der zwei Geschwindigkeiten. Während die einen den Gedanken befürworten, dass Europa in einer Gruppe von Ländern schneller aufgebaut wird, lehnen die anderen den Gedanken eines Europas der zwei Geschwindigkeiten ab.⁶¹

Gut 44% der Befragten wünschen kein Europa der zwei Geschwindigkeiten. Dies sind etwas mehr als im letzten Frühjahr (+2 Punkte). 39% der Befragten sind gegenteiliger Meinung (+1 Punkt). Jeder sechste Befragte hat keine Meinung (17%, -3 Punkte).



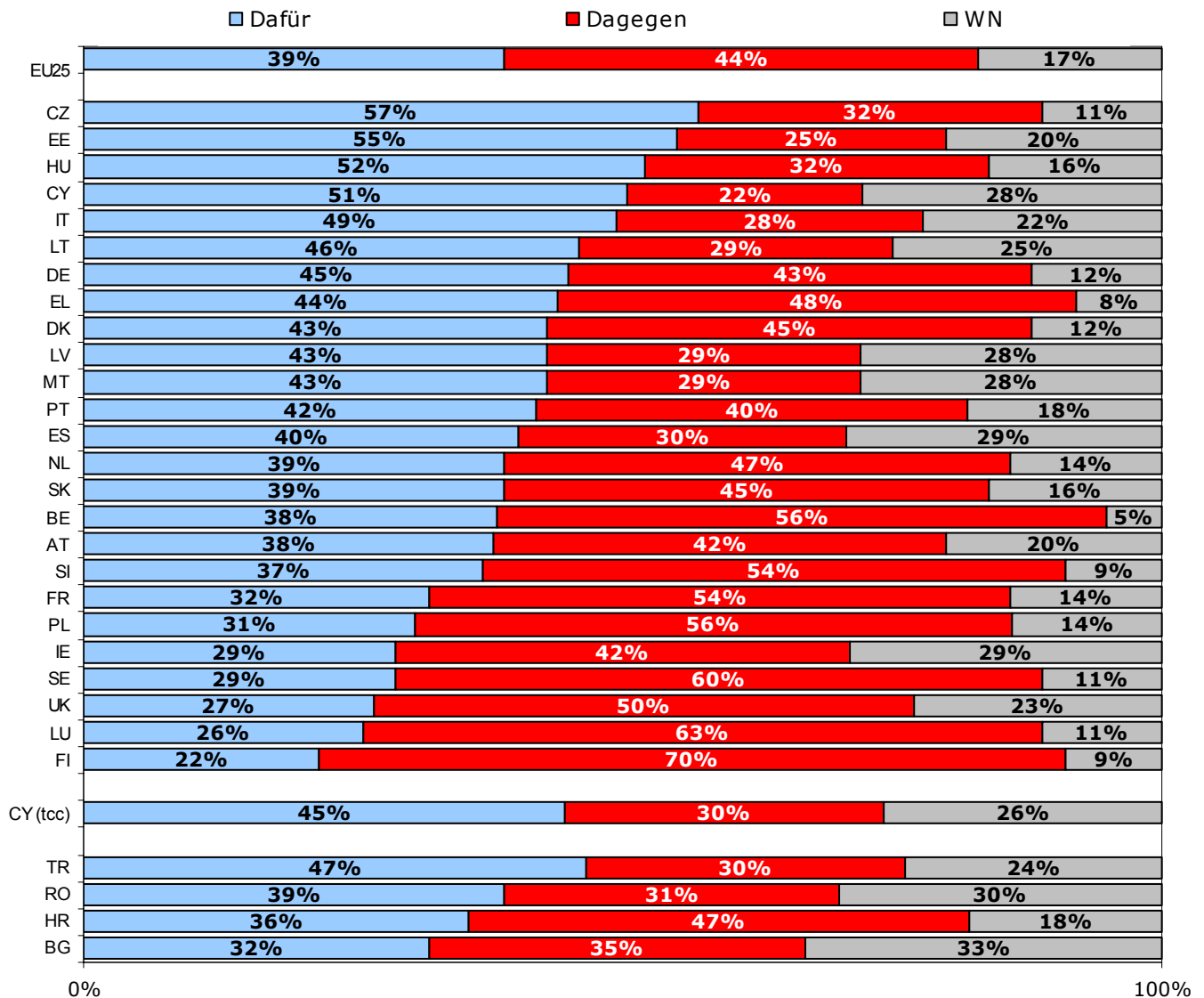
Die einzigen vier Länder, in denen knapp über die Hälfte der Bevölkerung für ein Europa der zwei Geschwindigkeiten ist, sind die Tschechische Republik (57%), Estland (55%), Ungarn (52%) und Zypern (51%), alles Länder, die der EU erst in der letzten Erweiterungsrunde beigetreten sind. In Polen unterstützten nur drei von zehn Befragten diese Idee (31%, -6 Punkte), und auch in Slowenien (37%, -8 Punkte) und der Slowakei (39%, -8 Punkte) gilt dies nur für weniger als vier von zehn Befragten.

Dennoch steht die öffentliche Meinung in den neuen Mitgliedstaaten dem Gedanken eines Europas der zwei Geschwindigkeiten im Allgemeinen aufgeschlossener gegenüber als die in den alten Mitgliedstaaten. Hier ist die Zustimmung in Italien am größten (49%, -5 Punkte). Doch auch in Deutschland (45%), Portugal (42%) und Spanien (40%) denkt die Mehrheit so.

⁶¹ QA32.6 Wie ist Ihre Meinung zu den folgenden Vorschlägen? Bitte sagen Sie mir für jeden Vorschlag, ob Sie dafür oder dagegen sind.
Dass die Geschwindigkeit, mit der Europa aufgebaut wird, in einer Gruppe von Ländern höher ist als in anderen Ländern.

Auf der anderen Seite ist die große Mehrheit der Befragten in Finnland (70%, +6 Punkte) gegen ein Europa der zwei Geschwindigkeiten. Auch in Luxemburg (63%, +11 Punkte), Schweden (60%, +10 Punkte), Belgien (56%, +7 Punkte), Frankreich (54%, +1 Punkte) und dem Vereinigten Königreich (50%, -3 Punkte) ist die Ablehnung weit verbreitet.

Unterstützung, dass die Geschwindigkeit, mit der Europa aufgebaut wird, in einer Gruppe von Ländern höher ist als in anderen Ländern - % EU



1.5. Welche Ängste löst der Aufbau Europas aus?

In diesem Abschnitt des Berichts befassen wir uns mit Ängsten der europäischen Bürger im Zusammenhang mit dem Aufbau Europas.⁶²

- Verlagerung von Arbeitsplätzen erneut an erster Stelle -

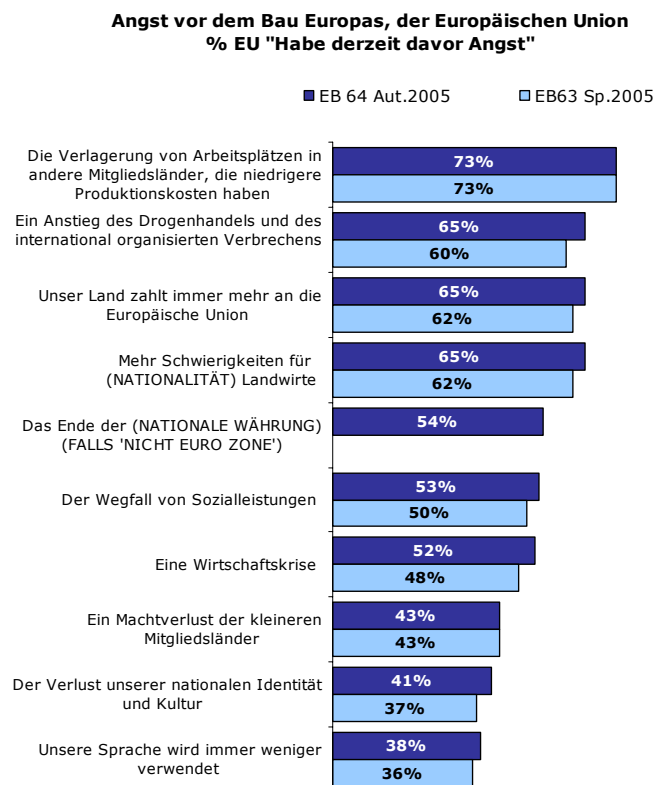
Generell ist bei den meisten Ängsten, die den Befragten vorgelegt wurden, ein leichter Anstieg der Werte gegenüber der Umfrage im Frühjahr 2005 festzustellen.

Im Herbst 2005 ist die größte Angst dieselbe wie vor sechs Monaten, nämlich die **Verlagerung von Arbeitsplätzen** in andere Mitgliedsländer, die niedrigere Produktionskosten haben (73%). Danach machen sich knapp unter zwei Drittel der Befragten derzeit Sorgen über die **steigende finanzielle Belastung** der Mitgliedstaaten durch den Aufbau Europas (65%, +3 Punkte), **mehr Schwierigkeiten für die nationalen Landwirte** (65%, +3 Punkte) und den **Anstieg des Drogenhandels und des Verbrechens** (65%, +5 Punkte).

Über die Hälfte der EU-Bürger ist zudem über den **Wegfall von Sozialleistungen** (53%, +3 Punkte) und eine **Wirtschaftskrise** (52%, +4 Punkte) besorgt.

Außerdem fürchten sich 43% der Befragten offenbar vor einem **Machtverlust der kleineren Mitgliedsländer** und 41% vor einem **Verlust der nationalen Identität und Kultur** (+4 Punkte).

Ganz unten auf der Liste findet sich die **schwindende Verwendung der eigenen Landessprache**, die jedoch immerhin für 38% der Befragten Anlass zu Besorgnis ist.



⁶² QA18. Wenn es um den Bau Europas, der Europäischen Union, geht, haben manche Menschen vielleicht Ängste. Hier ist eine Liste mit Dingen, von denen einige sagen, dass sie davor Angst haben. Sagen Sie mir bitte jeweils, ob Sie persönlich derzeit davor Angst haben oder nicht.

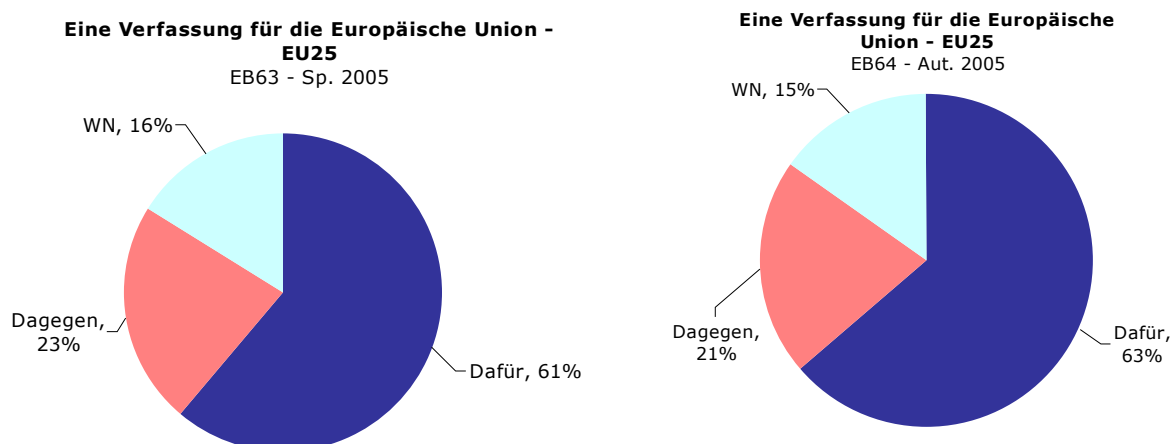
2. Die Verfassung und ihre Zukunft

Im Mittelpunkt dieses Kapitels steht die europäische Verfassung. Wir betrachten dabei die öffentliche Meinung in einer stark veränderten Situation, wie sie nach dem negativen Ausgang des französischen und niederländischen Referendums entstanden ist.

2.1. Die Zustimmung zu einer europäischen Verfassung

- Nach wie vor breite Zustimmung zu einer europäischen Verfassung -

Trotz des negativen Ausgangs der Referenden über die Ratifizierung der europäischen Verfassung in Frankreich und den Niederlanden und der danach einsetzenden Diskussion über die Zukunft der Verfassung **besteht nach wie vor eine breite Zustimmung zur Idee einer europäischen Verfassung**. 63% der europäischen Bürger sind jetzt für eine Verfassung für die Europäische Union, nur 21% gegen diese Idee.⁶³



Es ist wichtig zu betonen, dass mit dieser Frage gemessen wird, **inwieweit die Befragten grundsätzlich mit dem Konzept einer Verfassung für die Europäische Union einverstanden sind**. Dies ist **keine Bewertung des Inhalts des Verfassungsvertrages**. Die Ergebnisse sollten deshalb nicht als Wahlabsicht der Bürger für den Fall eines Referendums aufgefasst oder mit dem Ausgang bereits abgehaltener Referenden in Verbindung gebracht werden. Trotzdem dürfen die für Frankreich und die Niederlande vorliegenden Ergebnisse nicht außer Acht gelassen werden.

Diese Standard-Eurobarometer-Umfrage zeigt nämlich, dass **die Zustimmung zur Idee einer Verfassung jetzt in Frankreich und den Niederlanden weiter verbreitet ist als im Frühjahr 2005**. In den Niederlanden hat sich der Prozentsatz der Menschen, die dem Konzept einer Verfassung zustimmen, um 9 Punkte von 53% auf 62% erhöht. Der Anteil der Gegner ist von 38% auf 34% gesunken. In Frankreich legten die positiven Antworten um 7 Punkte auf 67% zu. Dies ist von einem gleich großen Rückgang der negativen Antworten begleitet. So liegt der Prozentsatz der Menschen in Frankreich, die nicht damit einverstanden sind, dass die Europäische Union eine Verfassung haben sollte, jetzt bei nur noch 21%.

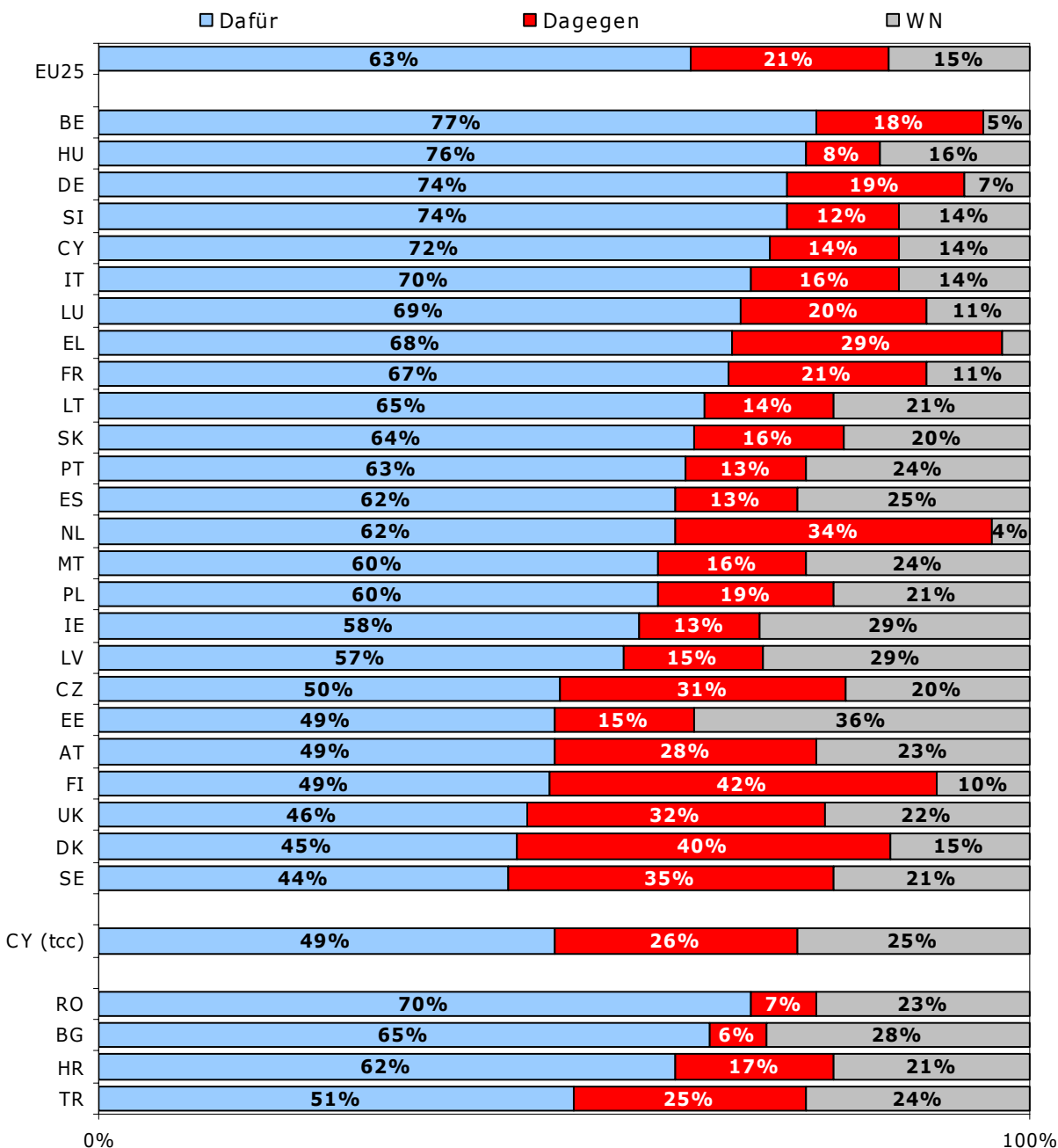
⁶³ QA32.5. Wie ist Ihre Meinung zu den folgenden Vorschlägen? Bitte sagen Sie mir für jeden Vorschlag, ob Sie dafür oder dagegen sind.
Eine Verfassung für die Europäische Union.

Die stärkere Zustimmung zu einer europäischen Verfassung findet sich nicht nur in Frankreich und den Niederlanden, sondern auch in vielen anderen Ländern, insbesondere auf Malta, in Griechenland, der Tschechischen Republik, Luxemburg, Schweden und Deutschland.

	Dafür Sp.2005	Dafür Aut.2005	Diff. Sp.2005/ Aut.2005
EU25	61%	63%	+2
MT	50%	60%	+10
NL	53%	62%	+9
EL	60%	68%	+8
FR	60%	67%	+7
CZ	44%	50%	+6
LU	63%	69%	+6
SE	38%	44%	+6
DE	68%	74%	+6
SK	60%	64%	+4
IE	54%	58%	+4
PT	59%	63%	+4
UK	43%	46%	+3
DK	42%	45%	+3
FI	47%	49%	+2
AT	47%	49%	+2
BE	76%	77%	+1
LV	56%	57%	+1
ES	63%	62%	-1
PL	61%	60%	-1
CY	73%	72%	-1
HU	78%	76%	-2
SI	76%	74%	-2
EE	52%	49%	-3
IT	74%	70%	-4

Die Idee einer Verfassung für die Europäische Union wird in Belgien (77%) am stärksten begrüßt, gefolgt von Ungarn (76%), Deutschland und Slowenien (beide 74%). Stärker geteilt ist die Meinung in Dänemark (45% dafür und 40% dagegen) und Finnland (49% bzw. 42%). Erwähnenswert ist ferner, dass sich insbesondere in einer Reihe von Ländern eine signifikante Zahl von Befragten (noch) keine Meinung gebildet hat. Dies gilt für mehr als ein Drittel der Befragten in Estland (36% Weiß nicht-Antworten) und für fast drei von zehn Befragten in Irland und Lettland (beide 29%).

Eine Verfassung für die Europäische Union



Die Analyse nach soziodemografischen Charakteristiken der Befragten in der Europäischen Union ergibt folgende Zusammenhänge:

- ♦ Mehr Männer als Frauen sind für die Idee einer europäischen Verfassung (66% gegenüber 61%), wobei Frauen eher Schwierigkeiten haben eine Meinung zu diesem Thema zu äußern (19% gegenüber 15%).
- ♦ Die Zustimmung für die Idee einer europäischen Verfassung scheint bei älteren Menschen weniger ausgeprägt. Ebenso haben ältere Menschen mehr Schwierigkeiten, eine Meinung zu diesem Thema zu äußern.
- ♦ Je länger sich Menschen in Vollzeitausbildung befunden haben, desto stärker ist ihre Zustimmung zur Idee einer europäischen Verfassung.
- ♦ Bürger, die im politischen Spektrum links stehen, stimmen dem Konzept einer europäischen Verfassung häufiger zu, als die Befragten, die sich rechts einordnen.
- ♦ Abschließend kann man sagen, dass je mehr die Befragten der Auffassung sind, Kenntnisse über die Europäische Union zu haben, desto eher sind sie für die Idee einer europäischen Verfassung.

	Dafür	Dagegen	WN
EU25	63%	21%	15%
Geschlecht			
Männlich	66%	22%	15%
Weiblich	61%	20%	19%
Alter			
15-24	64%	19%	16%
25-39	66%	22%	12%
40-54	65%	22%	12%
55 +	59%	21%	20%
Ausbildung (Ende)			
15	54%	22%	23%
16-19	62%	23%	15%
20+	73%	19%	8%
Studiert noch	69%	18%	13%
Links-Rechts-Skala			
(1-4) Links	69%	19%	12%
(5-6) Mitte	65%	21%	13%
(7-10) Rechts	62%	26%	12%
EU Kenntnis			
1 - 3	53%	23%	24%
4 - 7	70%	20%	10%
8 - 10	74%	23%	3%

- Die Mehrheit stimmt der europäischen Verfassung zu -

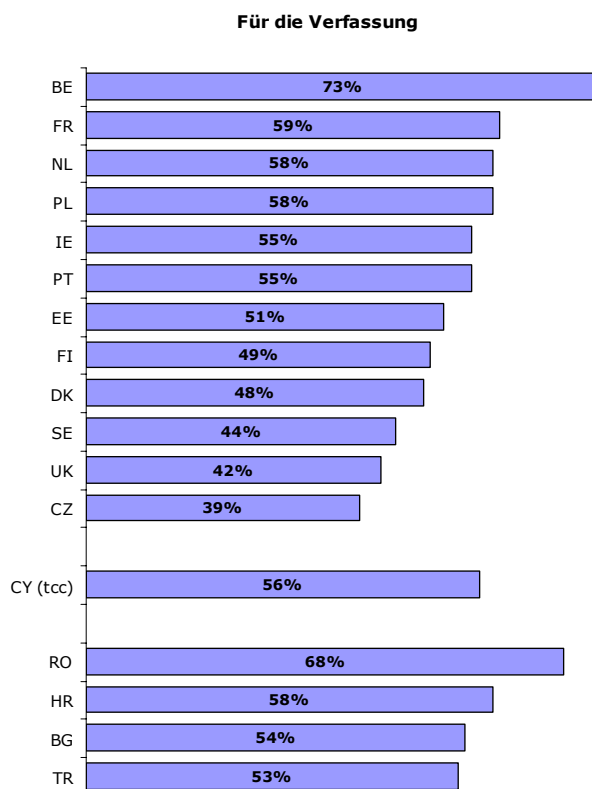
Von Frankreich und den Niederlanden abgesehen wurde die Frage zur Zustimmung zur jetzigen Verfassung⁶⁴ in den Ländern, die die Verfassung zum Zeitpunkt der Befragung bereits ratifiziert hatten, nicht gestellt (d.h. Spanien, Italien, Griechenland, Slowenien, Ungarn, Luxemburg, Zypern, Malta, Slowakei, Lettland, Österreich, Deutschland und Litauen).

Insgesamt sind 53% der Befragten in den Ländern, in denen die Frage gestellt wurde, für eine europäische Verfassung, während 29% der Befragten dies ablehnen. Es sollte hervorgehoben werden, dass ungefähr ein Fünftel der Bürger keine Meinung zu diesem Thema geäußert hat (19%).

Aus einer Analyse der Ergebnisse nach Ländern gehen starke Unterschiede hervor. Die Zustimmung reicht von 39% in der Tschechischen Republik bis 73% in Belgien.

Fast sechs von zehn Franzosen (59%) und Niederländern (58%) sind für die Verfassung. Dies kann nicht als Wandel in der Einstellung von Franzosen und Niederländern bewertet werden, da diese Ergebnisse durch eine Vielzahl von Gründen zu erklären sind. So ist u.a. der Unterschied zwischen der Struktur der Stichprobe und dem Profil der Teilnehmer der Volksabstimmung ein wichtiger Faktor, der berücksichtigt werden muss. Tatsächlich nahm ein signifikanter Anteil der Befragten, die diese Frage beantworteten, nicht an den Referenden teil.

In den Beitritts- und Bewerberländern, in denen die Frage ebenfalls gestellt wurde, ist die Zustimmung gleichfalls in der Mehrheit, sie reicht von 53% in der Türkei bis 68% in Rumänien.



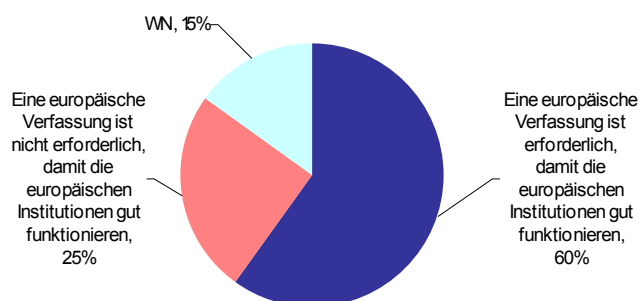
⁶⁴ QA46. Nach Ihrem Wissensstand, würden Sie sagen, dass Sie für oder gegen die europäische Verfassung sind?

2.2. Die Zukunft der europäischen Verfassung

- Nach Ansicht der Mehrheit braucht die EU eine Verfassung, über die jedoch neu verhandelt werden sollte -

Obwohl der Ratifizierungsprozess für die europäische Verfassung nach dem negativen Ausgang der Referenden in Frankreich und den Niederlanden gegenwärtig auf Eis liegt, **ist die Mehrheit der europäischen Bürger der Meinung, dass eine europäische Verfassung notwendig ist, damit die europäischen Institutionen gut funktionieren.**⁶⁵

Zweck der Europäischen Verfassung
EU25
EB64 - Aut. 2005

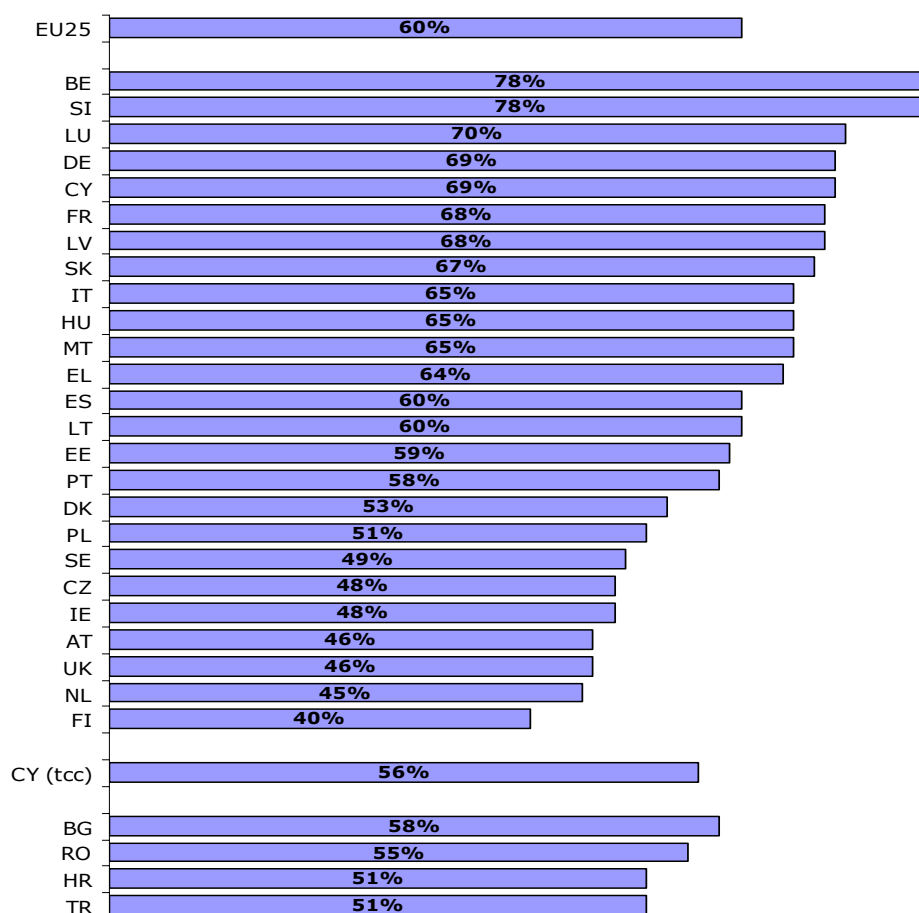


In den 15 alten Mitgliedstaaten ist diese Meinung etwas stärker ausgeprägt als in den 10 neuen Mitgliedstaaten (61% gegenüber 56%). Die Analyse der Länderergebnisse zeigt jedoch, dass diese Ansicht mit 78% in Belgien (einem "alten" Mitgliedstaat) und Slowenien (einem "neuen" Mitgliedstaat) am weitesten verbreitet ist und dass die gegenteilige Auffassung in zwei alten Mitgliedstaaten die meisten Verfechter findet, nämlich in Finnland (51%) und den Niederlanden (50%).

Bei genauerem Blick auf die beiden Länder, in denen das Wahlvolk gegen die Verfassung stimmte, wird deutlich, dass die öffentliche Meinung in den Niederlanden geteilt ist, in Frankreich aber mit 68% eine breite Zustimmung zur Aussage besteht, dass eine europäische Verfassung notwendig ist, damit die europäischen Institutionen gut funktionieren.

⁶⁵ QA50. Welche der folgenden Aussagen kommt Ihrer persönlichen Meinung am nächsten?

Eine europäische Verfassung ist erforderlich, damit die europäischen Institutionen gut funktionieren

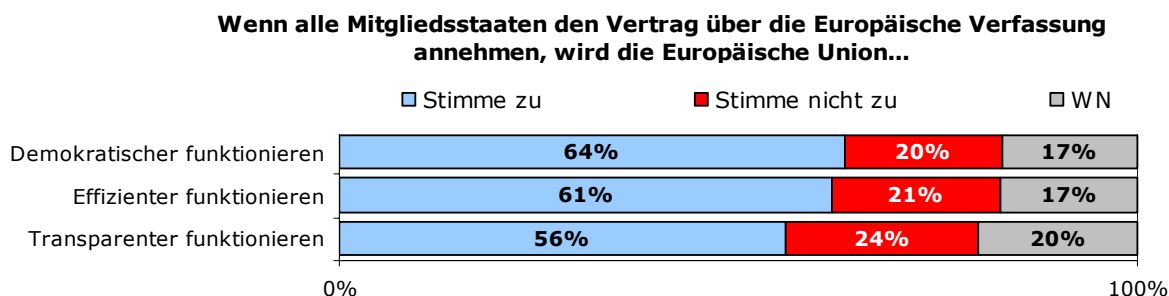


Eine Analyse der soziodemografischen Charakteristiken der Befragten in der Europäischen Union ergibt insbesondere:

- ♦ Je länger die Vollzeitausbildung der Befragten gedauert hat, desto wahrscheinlicher ist es, dass ihrer Ansicht nach die europäische Verfassung erforderlich ist, damit die europäischen Institutionen gut funktionieren.
- ♦ Bürger, die im politischen Spektrum links stehen, sind eher der Auffassung, dass die europäische Verfassung erforderlich ist, damit die europäischen Institutionen gut funktionieren, als Befragte, die sich politisch rechts einordnen.
- ♦ Je höher die Werte im Meinungsführerindex ausfallen, desto wahrscheinlicher sind die Befragten der Meinung, dass die europäische Verfassung erforderlich ist, damit die europäischen Institutionen gut funktionieren.

	Erforderlich	Nicht erforderlich	WN
EU25	60%	25%	15%
Geschlecht			
Männlich	62%	26%	12%
Weiblich	58%	24%	18%
Alter			
15-24	59%	26%	15%
25-39	62%	26%	13%
40-54	63%	25%	12%
55 +	56%	24%	20%
Ausbildung (Ende)			
15	51%	24%	25%
16-19	61%	26%	13%
20+	67%	25%	8%
Studiert noch	62%	25%	13%
Links-Rechts-Skala			
(1-4) Links	66%	23%	11%
(5-6) Mitte	63%	25%	11%
(7-10) Rechts	58%	31%	11%
EU Kenntnis			
1 - 3	51%	25%	24%
4 - 7	67%	25%	9%
8 - 10	63%	31%	6%
Meinungsführerindex			
++	68%	24%	7%
+	63%	26%	11%
-	62%	25%	13%
--	46%	24%	29%

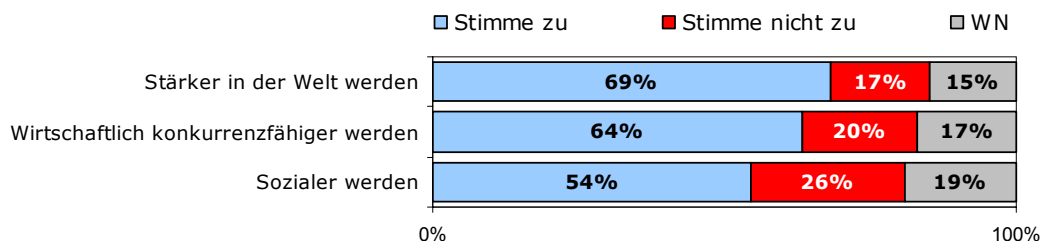
Warum die EU nach Auffassung vieler Europäer eine Verfassung braucht, wird durch die Antworten auf die beiden nächsten Fragen noch anschaulicher.⁶⁶ Wie dies schon im Frühjahr 2005 der Fall war, als der Ratifizierungsprozess noch in Gang war, meint die Mehrheit der EU-Bürger, dass **die Annahme des Verfassungsvertrags dazu führen wird, dass die Europäische Union demokratischer (64%), effizienter (61%) und transparenter (56%) funktioniert.**



⁶⁶ QA47 und QA48. Sagen Sie mir bitte zu jeder der folgenden Aussagen, ob Sie ihr voll und ganz zustimmen, eher zustimmen, eher nicht zustimmen oder überhaupt nicht zustimmen. Wenn alle Mitgliedsstaaten den Vertrag über die europäische Verfassung annehmen, wird die Europäische Union...?

Ebenso meint die Mehrheit der europäischen Bürger unverändert, dass **die Annahme der europäischen Verfassung die Stellung der EU in der Welt stärken (69%), sie wirtschaftlich konkurrenzfähiger (64%) und sozialer (54%) machen würde.**

Wenn alle Mitgliedsstaaten den Vertrag über die Europäische Verfassung annehmen, wird die Europäische Union...

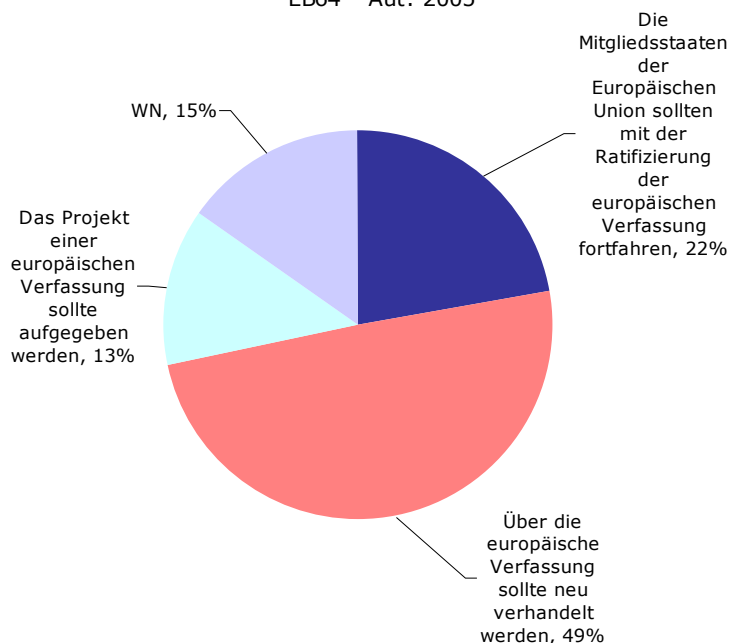


Diese Ergebnisse entsprechen den in der Frühjahrsumfrage 2005 erzielten Resultaten.

Die öffentliche Meinung sieht deshalb **die Zukunft der europäischen Verfassung** zweifellos **optimistisch. Dennoch ist die verbreitetste Ansicht, dass über die Verfassung neu verhandelt werden sollte (49%).** Etwa jeder fünfte Bürger meint, dass die Mitgliedstaaten mit der Ratifizierung fortfahren sollten (22%). Nur eine kleine Minderheit der europäischen Bürger ist der Ansicht, dass das Projekt einer europäischen Verfassung aufgegeben werden sollte (13%).⁶⁷

**Die Zukunft der europäischen Verfassung
EU25**

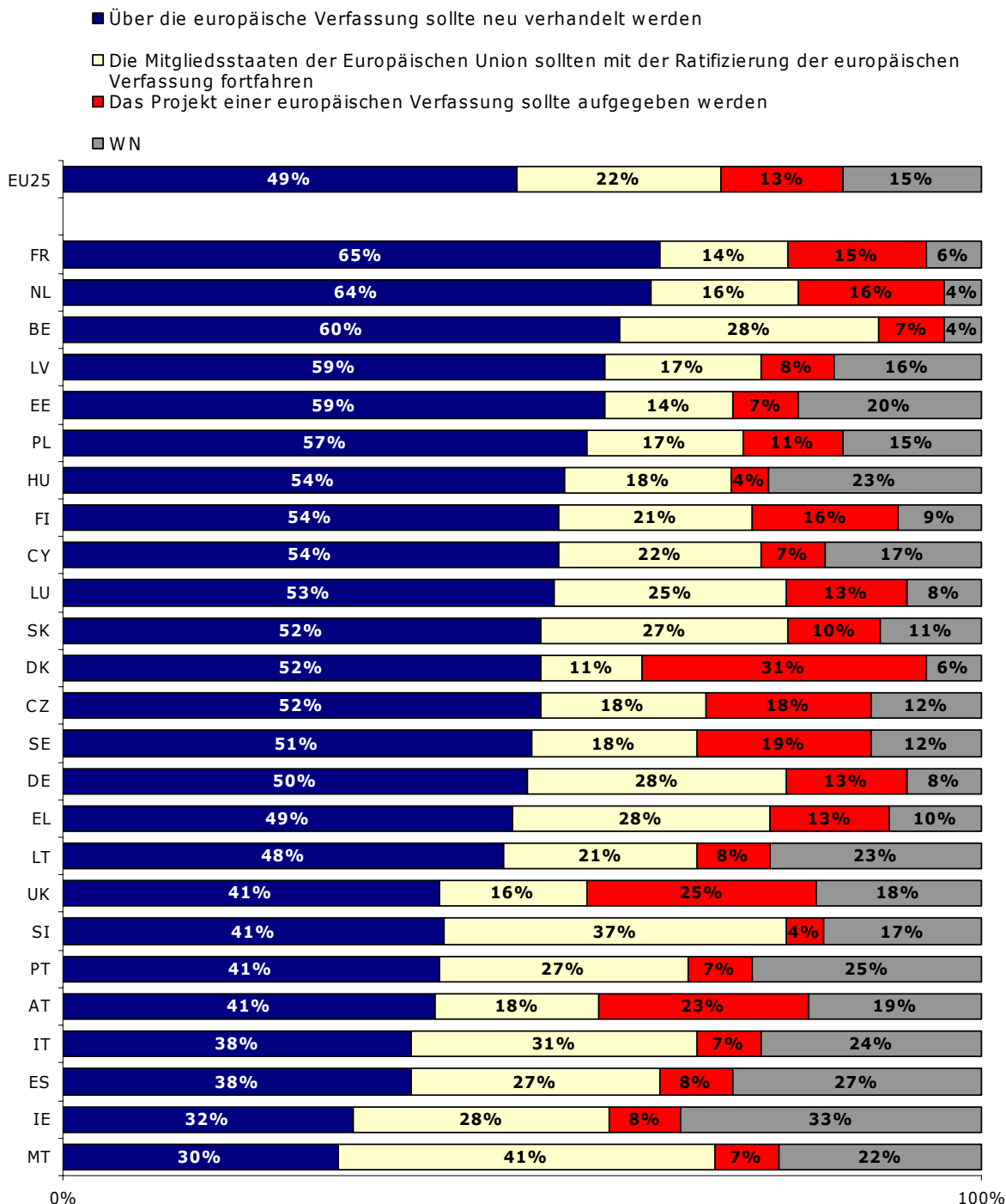
EB64 - Aut. 2005



⁶⁷ QA49. 13 Länder haben die europäische Verfassung ratifiziert, aber Frankreich und die Niederlande haben mit "Nein" gestimmt. Welche der folgenden Aussagen kommt Ihrer persönlichen Meinung am nächsten?

Dies ist die Mehrheitsmeinung in allen Mitgliedstaaten mit Ausnahme Maltas, wo die Fortsetzung des Ratifizierungsprozesses am populärsten ist (41%). Die Menschen in Frankreich (65%) und den Niederlanden (64%) vertreten mit größter Wahrscheinlichkeit die Auffassung, dass über die europäische Verfassung neu verhandelt werden sollte. **Der Ausgang des Referendums in diesen beiden Ländern hatte sicher nicht den Wunsch zur Folge, die europäische Verfassung ganz aufzugeben, denn nur 15% bzw. 16% äußern diese Meinung.** Der Wunsch, den Ratifizierungsprozess auszusetzen, ist in Ungarn am schwächsten (4%). Am verbreitetsten ist er bei den Dänen (31%), die die demokratischen Prozesse in der Europäischen Union ohnehin relativ kritisch sehen.

Meinung zur Europäischen Verfassung - % EU



Aus der Analyse der soziodemografischen Charakteristiken der Befragten in der Europäischen Union ergeben sich insbesondere die folgenden Punkte:

Ratifizierungsprozess:	Fortsetzen	Neu verhandeln	Aufgeben	WN
EU25	22%	49%	13%	15%
Geschlecht				
Männlich	24%	51%	14%	11%
Weiblich	21%	47%	13%	19%
Alter				
15-24	24%	49%	11%	16%
25-39	24%	51%	13%	12%
40-54	23%	51%	14%	12%
55 +	20%	45%	15%	20%
Ausbildung (Ende)				
15	19%	39%	16%	26%
16-19	22%	51%	14%	13%
20+	26%	56%	11%	7%
Studiert noch	25%	50%	11%	13%
Links-Rechts Skala				
(1-4) Links	26%	51%	13%	10%
(5-6) Mitte	23%	52%	13%	12%
(7-10) Rechts	20%	51%	18%	11%
EU Kenntnis				
1 - 3	18%	42%	15%	25%
4 - 7	25%	54%	12%	8%
8 - 10	32%	48%	15%	4%
Meinungsführerindex				
++	27%	52%	14%	7%
+	25%	53%	12%	10%
-	22%	51%	13%	14%
--	18%	37%	15%	30%

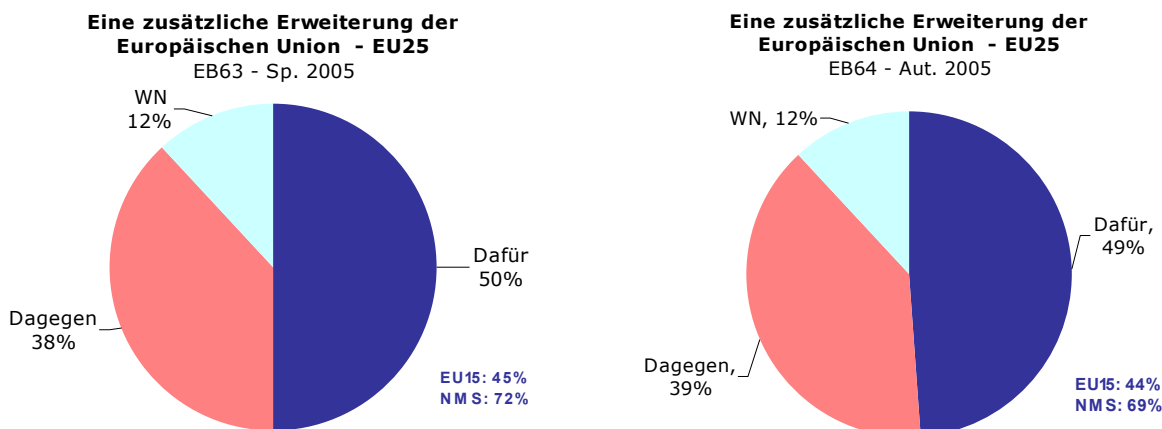
3. Zustimmung zu einer künftigen Erweiterung

In diesem Kapitel wird die öffentliche Meinung bezüglich einer zukünftigen Erweiterung analysiert. Zunächst wird die öffentliche Zustimmung zur zukünftigen Erweiterung betrachtet. Darauf folgt eine Analyse über den unterschiedlichen Grad der Zustimmung, je nachdem welches Land der EU beitreten würde. Das Kapitel endet mit einem näheren Blick auf die Türkei-Frage.

3.1. Zustimmung zu einer zusätzlichen Erweiterung

- Knapp die Hälfte der EU-Bürger ist für eine zusätzliche Erweiterung, doch der Abstand zwischen Befürwortern und Gegnern verringert sich -

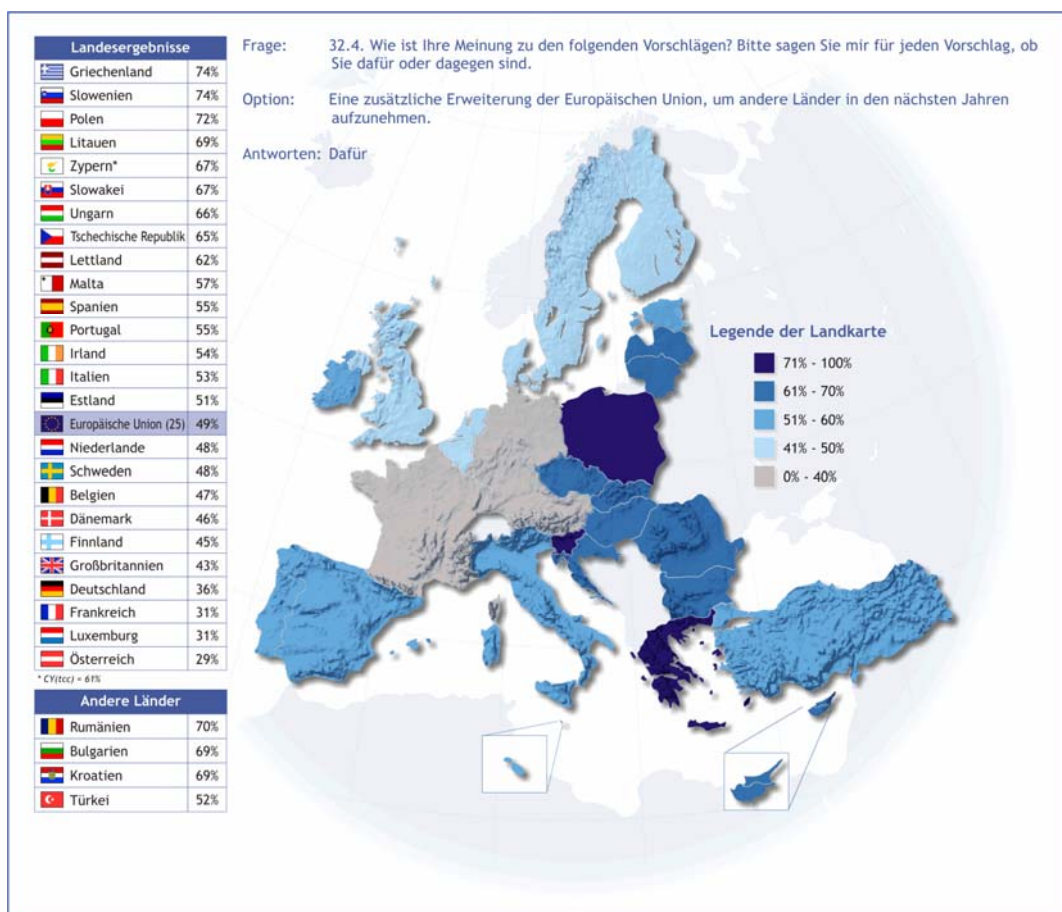
Nach der neuesten Umfrage **sind 49% der Befragten in den jetzigen 25 Mitgliedstaaten für eine zusätzliche Erweiterung der Europäischen Union in den nächsten Jahren, 39% dagegen.**⁶⁸ Die Ergebnisse sind zwar denen vom Frühjahr 2005 sehr ähnlich, es lässt sich jedoch eine weitere Verringerung des Abstands zwischen Befürwortern und Gegnern feststellen, die auf eine kritischere Haltung zu künftigen Erweiterungen hindeutet.



Die öffentliche Meinung ist in der Frage der künftigen Erweiterung unverändert wankelmütig und schwankt zudem erheblich von Land zu Land. Die höchsten Zustimmungsraten weisen Griechenland (74%), Slowenien (74%) und Polen (72%) auf. Dies steht in deutlichem Gegensatz zur Abneigung oder gar völligen Ablehnung in Österreich, Luxemburg, Frankreich und Deutschland, wo rund sechs von zehn Befragten gegen erneute Erweiterungen sind.

In den Beitritts- und Bewerberländern sprechen sich gut sieben von zehn Befragten für eine zusätzliche Erweiterung aus. Eine Ausnahme bildet die Türkei, wo die Zustimmung von 66% im Frühjahr 2005 auf 52% im Herbst 2005 fiel.

⁶⁸ QA32.4. Wie ist Ihre Meinung zu den folgenden Vorschlägen? Bitte sagen Sie mir für jeden Vorschlag, ob Sie dafür oder dagegen sind.
Eine zusätzliche Erweiterung der Europäischen Union, um andere Länder in den nächsten Jahren aufzunehmen.



Die Zustimmung zu künftigen Erweiterungen der Europäischen Union ist in den 10 neuen Mitgliedstaaten weiterhin größer. Das Ausmaß der Differenz zwischen den in den 15 alten und den 10 neuen Mitgliedstaaten erzielten Ergebnissen (25 Punkte) macht zwar die Meinungsvielfalt in der Frage der weiteren geografischen Entwicklung der Europäischen Union deutlich, ist aber etwas schwächer ausgeprägt, als dies noch im Frühjahr 2005 der Fall war.

Diese Entwicklung ist auf starke Verschiebungen in den einzelnen Ländern zurückzuführen. **In Griechenland nahm die Zustimmung zu zusätzlichen Erweiterungen um 14 Punkte zu.** Die jüngsten Entwicklungen im Zusammenhang mit dem Beitritt der Türkei haben die öffentliche Meinung in Griechenland in dieser Frage eindeutig positiv beeinflusst. **In der Türkei ging die Zustimmung dagegen in ähnlichem Umfang zurück.**

In sechs der 10 neuen Mitgliedstaaten wird die Zustimmung zu Erweiterungen jetzt nicht mehr so vorbehaltlos geäußert. In Lettland, Litauen, Slowenien und Zypern schlägt sich dies in einer stärkeren Ablehnung nieder, während sich in Estland, Malta, der Slowakei und Polen die Befragten jetzt anscheinend ihrer Meinung in dieser Frage nicht mehr so sicher sind.

Neben Griechenland scheint in den 15 alten Mitgliedstaaten die öffentliche Meinung in den Niederlanden und Deutschland etwas positiver eingestellt zu sein. Auf der anderen Seite nahm in Schweden, Italien, Dänemark und dem Vereinigten Königreich die Ablehnung zusätzlicher Erweiterungen deutlich zu.

Eine soziodemografische Analyse zeigt, dass die größten Meinungsunterschiede in dieser Frage vom Alter und der Ausbildung der Befragten abhängen. Aber auch die politischen Ansichten, die subjektive Verstädterung und die Position im Meinungsführerindex sind wichtige Ansatzpunkte bei der Erklärung der Unterschiede.

	Dafür	Dagegen	WN
EU25	49%	39%	12%
Geschlecht			
Männlich	50%	41%	10%
Weiblich	47%	39%	14%
Alter			
15-24	62%	26%	11%
25-39	54%	35%	10%
40-54	48%	42%	11%
55 +	38%	47%	15%
Ausbildung (Ende)			
15	37%	45%	18%
16-19	48%	41%	11%
20+	55%	38%	8%
Studiert noch	65%	25%	10%
Links-Rechts Skala			
(1-4) Links	53%	37%	10%
(5-6) Mitte	48%	42%	10%
(7-10) Rechts	45%	47%	8%
Verstädterung			
Ländliche Gegend oder Landgemeinde	45%	43%	13%
Kleine oder mittelgroße Stadt	49%	39%	12%
Großstadt	53%	36%	12%
EU-Kenntnis			
1 - 3	43%	38%	18%
4 - 7	53%	40%	7%
8 - 10	50%	45%	5%
Meinungsführerindex			
++	53%	40%	6%
+	52%	39%	9%
-	47%	42%	11%
--	43%	36%	21%

3.2. Die Auswahl der künftigen Mitgliedstaaten

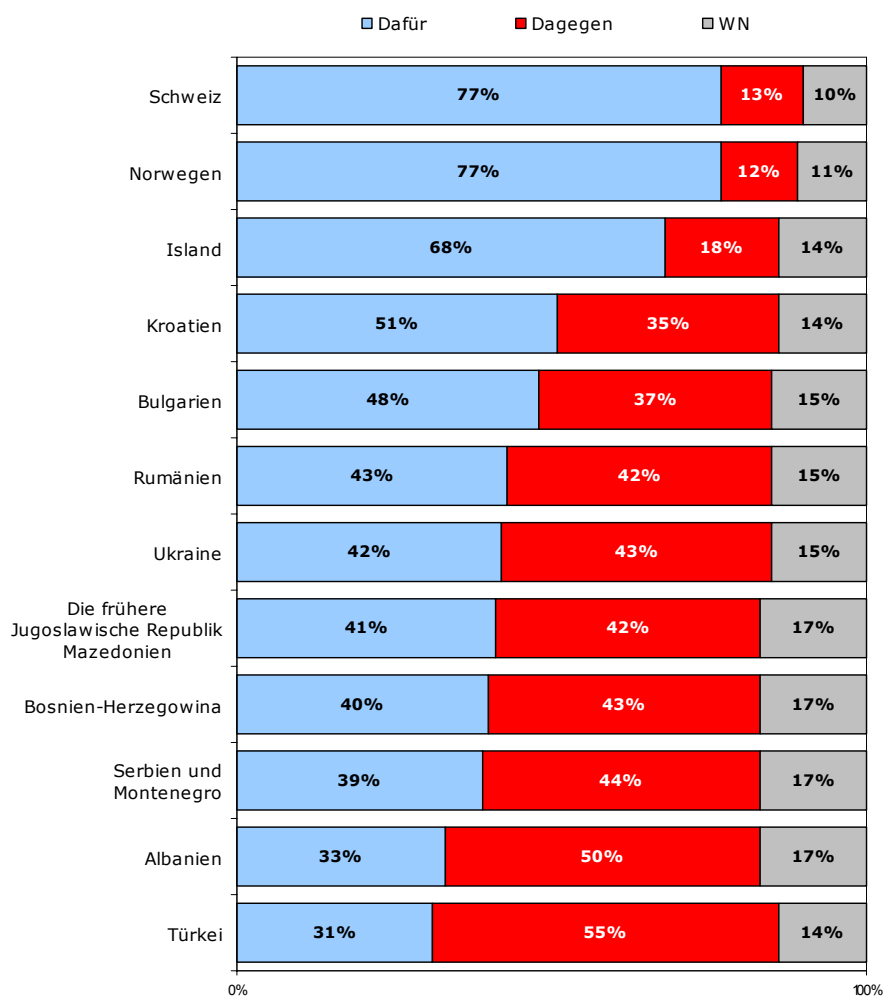
- Die Schweiz und Norwegen stehen ganz oben auf der Liste -

Bei detaillierterer Analyse erweist sich die Zustimmung zu erneuten Erweiterungen als starke Zustimmung zum Beitritt der drei Mitglieder der Europäischen Freihandelsassoziation (EFTA), nämlich Islands (68%) und insbesondere Norwegens (77%) und der Schweiz (77%).⁶⁹

Auch für Kroatien (51%) und Bulgarien (48%) besteht relative Zustimmung. Eher geteilt ist die öffentliche Meinung hingegen im Falle Rumäniens, der Ukraine, der ehemaligen jugoslawischen Republik Mazedonien, Bosnien-Herzegowinas sowie Serbiens und Montenegros.

Eine klare Mehrheit der Bürger spricht sich schließlich gegen eine Mitgliedschaft der Türkei oder Albaniens aus. So sind 55% bzw. 50% der Befragten gegen deren Beitritt.

Eine zusätzliche Erweiterung der Europäischen Union - Ländertest



⁶⁹ QA44. Sagen Sie mir bitte für jedes der folgenden Länder, ob Sie dafür oder dagegen wären, dass es Teil der Europäischen Union wird.

Auch in der Frage der Zustimmung zur Aufnahme bestimmter Mitgliedstaaten zeigen die Bürger der 10 neuen Mitgliedstaaten eine offenere und aufnahmefreundlichere Haltung als die Befragten in den 15 alten Mitgliedstaaten. Allerdings fiel die öffentliche Meinung in den neuen Mitgliedstaaten im Vergleich zum Frühjahr 2005 bei allen in der Liste aufgezählten Ländern deutlich negativer aus. In den 15 alten Mitgliedstaaten war die Verschiebung nicht so stark.

% Dafür	EU15		NMS	
	EB64 – shift EB63		EB64 – shift EB63	
Schweiz	76%	0	83%	-4
Norwegen	76%	-1	82%	-3
Island	67%	-2	72%	-4
Kroatien	47%	-1	70%	-2
Bulgarien	45%	-1	64%	-6
Rumänien	41%	-2	53%	-5
Die frühere Jugoslawische Republik Mazedonien	39%	-1	51%	-6
Bosnien-Herzegowina	39%	0	50%	-6
Ukraine	38%	-3	57%	-9
Serbien und Montenegro	36%	-2	50%	-4
Albanien	32%	-1	40%	-7
Türkei	29%	-3	38%	-10

3.3. Die Türkei-Frage

Zum Abschluss dieses Kapitels über zusätzliche Erweiterungen der Europäischen Union wollen wir kurz die Meinung der europäischen Bürger über die Türkei analysieren. Wir verwenden dazu neun Aussagen, zu denen die Befragten angeben sollten, ob sie ihnen zustimmen oder nicht.⁷⁰

- Ein Beitritt der Türkei nur unter bestimmten Bedingungen -

Nach Ansicht der EU-Bürger muss die Aufnahme der Türkei in die Europäische Union zwingend von zwei Garantien abhängig gemacht werden: der systematischen Respektierung der Menschenrechte (83%, -1 Punkt seit Frühjahr 2005) und der deutlichen Verbesserung des Zustands ihrer Wirtschaft (76%).

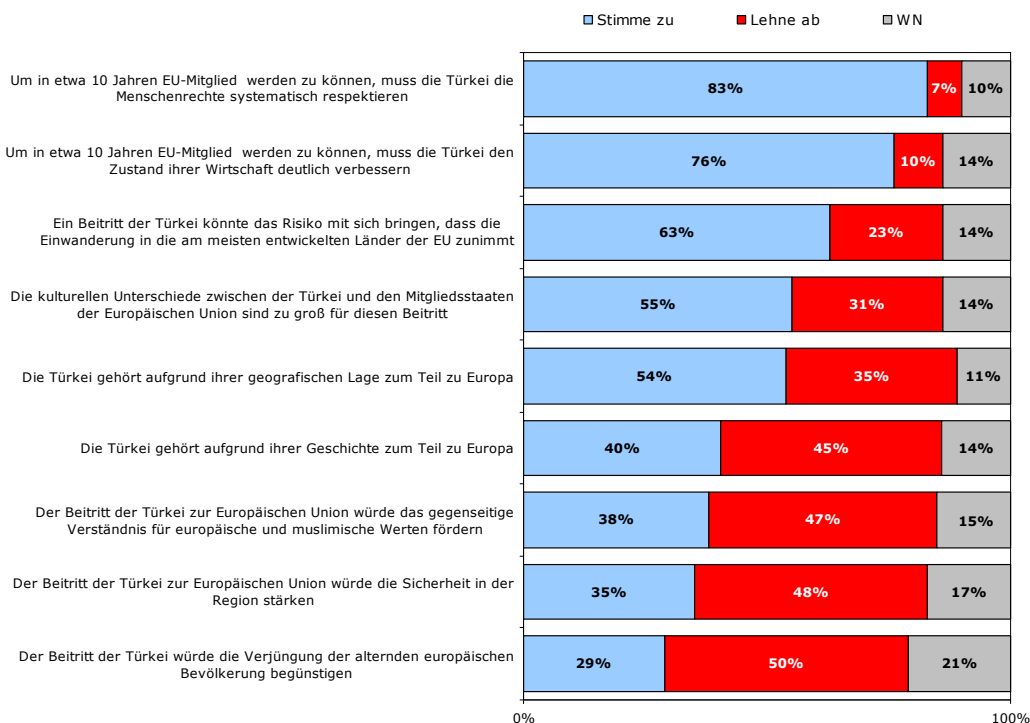
Mehr als sechs von zehn Befragten befürchten, dass durch eine Mitgliedschaft der Türkei die Einwanderung in die am meisten entwickelten Länder der EU zunimmt (63%).

Etwa 54% der Befragten sind der Auffassung, dass die Türkei aufgrund ihrer geografischen Lage (-1 Punkt), 40%, dass sie aufgrund ihrer Geschichte zum Teil zu Europa gehört (-2 Punkte).

Für 55% der Befragten in der EU sind die kulturellen Unterschiede zwischen der Türkei und den Mitgliedstaaten für ihren Beitritt zu groß (+1 Punkt). 38% meinen jedoch, dass die Mitgliedschaft der Türkei das gegenseitige Verständnis für europäische und muslimische Werte fördern würde (-3 Punkte), während für 47% (+3 Punkte) das Gegenteil der Fall ist.

48% der EU-Bürger schließlich denken nicht, dass die Mitgliedschaft der Türkei die Sicherheit in der Region stärken würde, 35% stimmen dieser Aussage hingegen zu. Jeder zweite Befragte ist auch skeptisch, ob die Mitgliedschaft der Türkei die Verjüngung der alternden europäischen Bevölkerung begünstigen würde (50%).

Sagen Sie mir bitte zu jeder der folgenden Aussagen, ob Sie ihr zustimmen - % EU



⁷⁰ QA45. Sagen Sie mir bitte zu jeder der folgenden Aussagen, ob Sie ihr voll und ganz zustimmen, eher zustimmen, eher nicht zustimmen oder überhaupt nicht zustimmen.

In Belgien, Dänemark, Deutschland, Griechenland, Luxemburg, den Niederlanden, Finnland und Schweden herrscht mit mehr als neun von zehn Befragten die beinahe einhellige Auffassung, dass die Türkei zuvor systematisch die Menschenrechte respektieren muss. Mit 61% stimmen die Befragten in Zypern dem am wenigsten zu. In der Türkei selbst schließen sich 69% der Befragten dieser Aussage an.

Gegen die Aussage, dass die Türkei den Zustand ihrer Wirtschaft deutlich verbessern muss, besteht in allen Mitgliedstaaten nur sehr wenig Ablehnung. Die Unterschiede beim Ausmaß der Zustimmung gehen meist auf unterschiedlich viele "Weiß nicht"-Antworten zurück. Die größte Zustimmung ist jedoch in Griechenland (92%), Finnland (91%) und Belgien (90%) zu verzeichnen.

% Stimme zu	Um in etwa 10 Jahren EU- Mitglied werden zu können, muss die Türkei die Menschen- rechte systematisch respektieren	Um in etwa 10 Jahren EU- Mitglied werden zu können, muss die Türkei den Zustand ihrer Wirtschaft deutlich verbessern	Ein Beitritt der Türkei könnte das Risiko mit sich bringen, dass die Einwanderung in die am meisten entwickelten Länder der EU zunimmt	Die kulturellen Unterschiede zwischen der Türkei und den Mitgliedsstaaten der Europäischen Union sind zu groß für diesen Beitritt	Die Türkei gehört aufgrund ihrer geo- grafischen Lage zum Teil zu Europa	Die Türkei gehört aufgrund ihrer Ge- schichte zum Teil zu Europa	Der Beitritt der Türkei zur Europäischen Union würde das gegenseitige Verständnis für europäische und muslimische Werten fördern	Der Beitritt der Türkei zur Europäischen Union würde die Sicherheit in der Region stärken	Der Beitritt der Türkei würde die Verjüngung der alternden europäischen Bevölkerung begünstigen
EU25	83%	76%	63%	55%	54%	40%	38%	35%	29%
BE	96%	90%	67%	62%	56%	41%	40%	34%	34%
CZ	89%	80%	73%	60%	61%	41%	34%	33%	21%
DK	96%	83%	71%	58%	53%	32%	39%	44%	38%
DE	91%	84%	75%	71%	54%	35%	37%	30%	30%
EE	81%	74%	77%	65%	60%	45%	35%	42%	29%
EL	95%	92%	80%	73%	40%	13%	22%	30%	24%
ES	67%	61%	56%	42%	45%	40%	38%	32%	38%
FR	89%	78%	65%	63%	44%	32%	33%	32%	28%
IE	75%	67%	50%	42%	57%	45%	34%	29%	27%
IT	74%	73%	53%	56%	53%	43%	35%	38%	26%
CY	61%	75%	82%	66%	34%	11%	29%	32%	23%
LV	77%	73%	70%	58%	52%	34%	29%	33%	23%
LT	69%	66%	51%	53%	52%	36%	28%	28%	17%
LU	94%	85%	48%	71%	56%	32%	32%	25%	20%
HU	80%	75%	64%	48%	69%	69%	39%	31%	25%
MT	75%	73%	52%	49%	48%	37%	32%	30%	19%
NL	95%	83%	61%	46%	58%	31%	46%	42%	31%
AT	86%	84%	76%	78%	51%	39%	22%	19%	25%
PL	81%	75%	65%	43%	74%	62%	48%	45%	29%
PT	71%	67%	54%	48%	50%	36%	39%	38%	33%
SI	87%	84%	69%	53%	60%	50%	39%	39%	33%
SK	84%	76%	64%	57%	67%	53%	32%	31%	16%
FI	95%	90%	81%	61%	64%	51%	46%	34%	30%
SE	96%	78%	61%	51%	78%	59%	57%	59%	29%
UK	81%	70%	52%	40%	53%	37%	37%	38%	25%
CY (tcc)	77%	78%	67%	64%	61%	58%	64%	70%	83%
BG	78%	64%	58%	48%	69%	44%	45%	43%	25%
HR	79%	74%	61%	42%	65%	61%	52%	49%	36%
RO	64%	61%	42%	25%	59%	56%	49%	51%	25%
TR	69%	70%	56%	46%	59%	49%	61%	61%	69%

V. DIE EUROPÄISCHE UNION UND DIE GLOBALISIERUNG

Im Schlussteil dieses Berichts betrachten wir, wie das Leben in der Europäischen Union mit dem Leben in anderen Wirtschaftsräumen der Welt verglichen wird und analysieren die Meinung der europäischen Bürger über die Globalisierung. Inwieweit fühlen sie sich als Teil der Welt, was bedeutet Globalisierung für sie und welches sind die Auswirkungen der Globalisierung, die sie wahrnehmen?

1. Die Europäische Union im Vergleich mit anderen globalen Akteuren

Im ersten Kapitel werden die Europäische Union auf der einen und die USA, Japan, China und Indien auf der anderen Seite im Hinblick auf Wirtschaftswachstum und Lebensqualität verglichen. Und es enthält insbesondere eine eingehende Analyse der Frage, wie die europäischen Bürger die Europäische Union und die USA in zehn Schlüsselbereichen im Vergleich sehen.

1.1. Die Wirtschaft im Vergleich

Wir analysieren zunächst, wie die europäischen Bürger die Leistungsfähigkeit ihrer Wirtschaft im Vergleich mit der anderer Volkswirtschaften der Welt wie USA, Japan, China und Indien einschätzen.⁷¹

- Die meisten Bürger unterschätzen das rasche Wachstum der aufstrebenden Volkswirtschaften -

Wie die jüngste Umfrage zeigt, hat sich die Meinung der europäischen Bürger über die Leistungsfähigkeit der europäischen Wirtschaft im Vergleich mit der anderer globaler Wirtschaftsakteure seit der vorherigen Befragung nicht nennenswert verändert. Eine Mehrheit der Befragten glaubt nach wie vor, dass die europäische Wirtschaft nicht so leistungsfähig ist wie die japanische (45% gegenüber 20%) oder die US-amerikanische (37% gegenüber 21%).

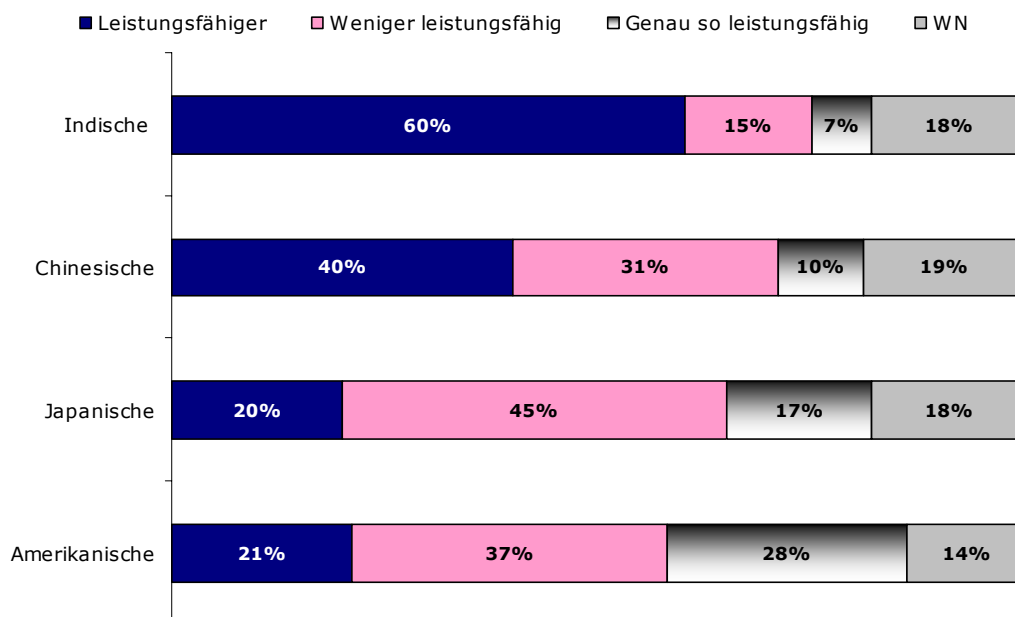
Trotz des rapiden Wachstums der chinesischen und indischen Wirtschaft glauben die meisten europäischen Bürger weiter, dass diese Volkswirtschaften weniger leistungsfähig sind als die europäische Wirtschaft. Dies gilt insbesondere für die indische Wirtschaft. 60% der Befragten meinen nämlich, dass die europäische Wirtschaft leistungsfähiger ist, nur 15% aber, dass sie weniger leistungsfähig ist als die indische Wirtschaft.

Bei der Analyse der Meinungen nach Ländern ergeben sich einigen Ausnahmen:

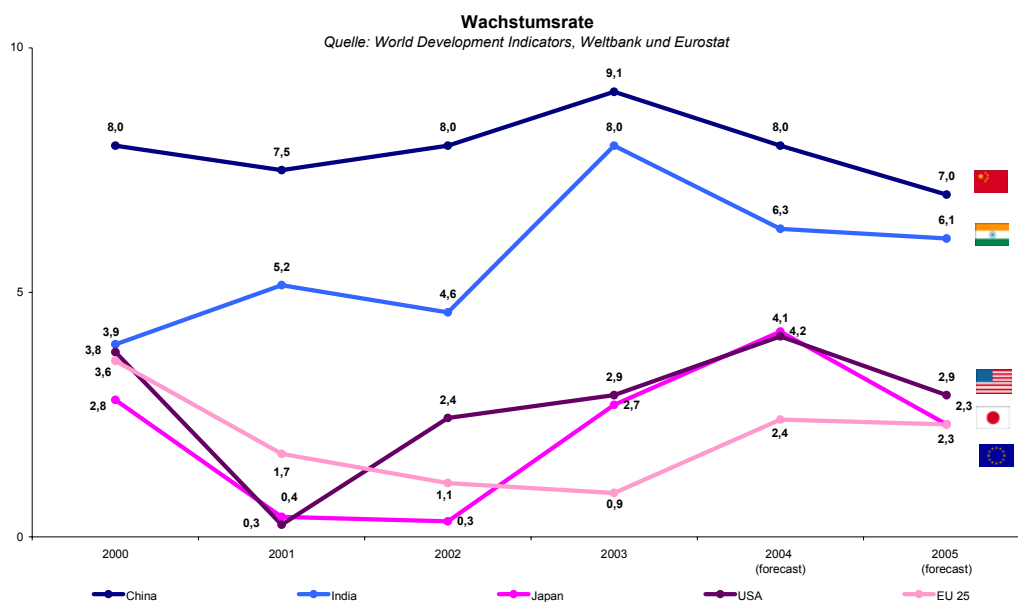
- ♦ Für die Bürger in Finnland, Dänemark, den Niederlanden und Schweden ist die europäische Wirtschaft dynamischer als die der Vereinigten Staaten.
- ♦ In den Beitritts- und Bewerberländern zeigen die türkischen Bürger weiterhin mehr Begeisterung über die wirtschaftliche Leistungsfähigkeit der Europäischen Union im Vergleich mit den drei anderen Wirtschaftsmächten.

⁷¹ QA52. Würden Sie sagen, dass die europäische Wirtschaft derzeit leistungsfähiger, weniger leistungsfähig oder genauso leistungsfähig ist wie die Wirtschaft ...?

Würden Sie sagen, dass die europäische Wirtschaft derzeit leistungsfähiger, weniger leistungsfähig oder genauso leistungsfähig ist wie die ... Wirtschaft?



Betrachtet man die realen Wachstumsraten der fünf behandelten geografischen Regionen, so zeigen die Ergebnisse dieser Befragung, dass **sich die europäischen Bürger zwar des gewaltigen Wirtschaftswachstums Chinas bewusst zu werden beginnen**, das Wachstum der indischen Wirtschaft aber weiterhin so gut wie nicht wahrnehmen.



EU-Daten: **EUROSTAT** - Allgemeiner wirtschaftlicher Hintergrund - **Reale Wachstumsrate des BIP** - zuletzt aktualisiert am 14. April 2005

Daten Indien, USA, Japan und China: Weltbank - "World development indicators 2004" - veröffentlicht am 23. April 2004

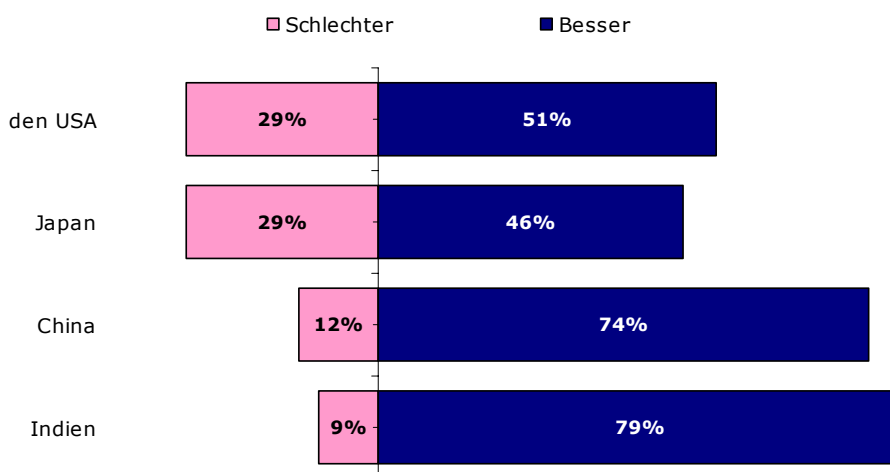
1.2. Die Lebensqualität im Vergleich

Als Nächstes analysieren wir, wie die europäischen Bürger die Lebensqualität in Europa mit der in den USA, Japan, China und Indien vergleichen.⁷²

- Die Lebensqualität in Europa gilt als unvergleichlich -

Für viele europäische Bürger ist die Lebensqualität in Europa besser als in den genannten großen Ländern. Dies gilt insbesondere für den Vergleich mit Indien und China, aber auch, allerdings in geringerem Maße, für Japan und die USA.

Würden Sie sagen, dass die Lebensqualität in Europa alles in allem derzeit besser oder schlechter ist als in ... ?



Wie wir bereits beim Vergleich der wirtschaftlichen Lage des Landes mit der Lebensqualität beobachten konnten, **machen diese Ergebnisse deutlich, dass die Menschen keinen Zusammenhang zwischen Lebensqualität und wirtschaftlicher Leistungsfähigkeit eines Landes herstellen.**

⁷² QA51. Würden Sie sagen, dass die Lebensqualität in Europa alles in allem derzeit viel besser, etwas besser, etwas schlechter oder viel schlechter ist als ...?

Die Resultate lassen nach wie vor, abhängig von dem jeweiligen Land des Befragten, erhebliche Unterschiede erkennen. So sind die Befragten in den 10 neuen Mitgliedstaaten in der Regel kritischer in ihrer Beurteilung der europäischen Lebensqualität im Vergleich mit den USA oder Japan. Diese kritische Einstellung hat jedoch seit Frühjahr 2005 nachgelassen. Generell hat die Ansicht, dass die Lebensqualität in Europa besser ist als in den vier Vergleichsländern, sowohl in den neuen als auch in den alten Mitgliedstaaten seit der letzten Umfrage an Zuwachs gewonnen.

% « Besser »	Vergleich des Lebensqualitätsstandards in Europa					
Land	EU25		EU15		NMS	
	EB63	EB64	EB63	EB64	EB63	EB64
Indien	76%	79%	77%	80%	68%	74%
China	70%	74%	71%	74%	64%	70%
USA	46%	51%	51%	55%	23%	26%
Japan	44%	46%	48%	50%	25%	27%

Aus soziodemografischer Sicht ergeben sich folgende signifikante Unterschiede:

- ♦ Je länger die Vollzeitausbildung der Befragten gedauert hat, desto größer ist die Differenz zwischen der Wahrnehmung der Lebensqualität in Europa und der in anderen Ländern und desto günstiger fällt sie für Europa aus.
- ♦ Insbesondere was die USA, aber auch Japan betrifft, schätzen Befragte, die sich im politischen Spektrum links einordnen, die Lebensqualität in Europa mit größerer Wahrscheinlichkeit günstig ein als Befragte, die sich als rechts einstufen.

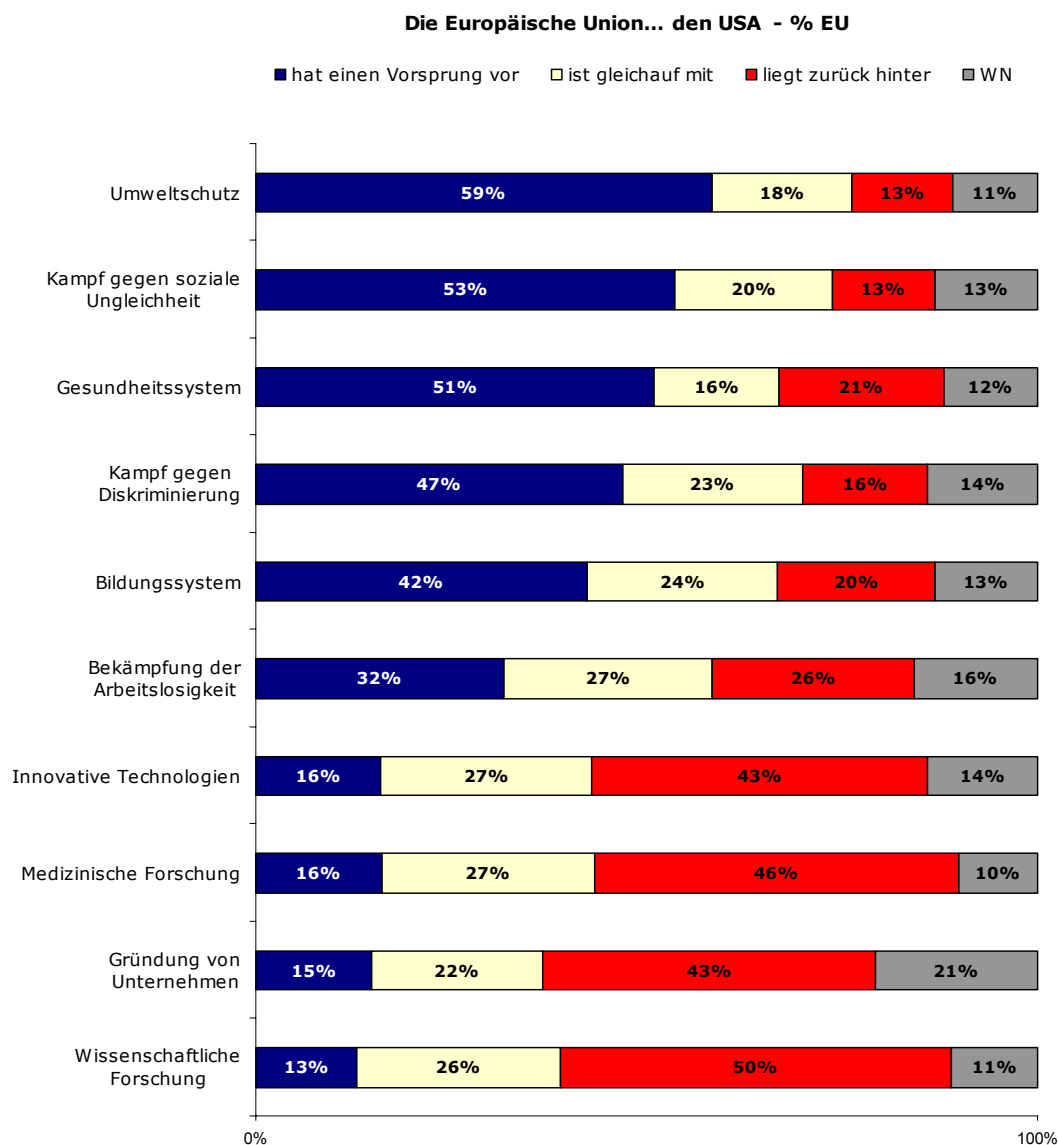
1.3. Der direkte Vergleich mit den USA

Die europäischen Bürger haben zwar den Eindruck, dass die Leistungsfähigkeit der europäischen Wirtschaft hinter der der USA zurückbleibt, bei einer Reihe anderer Bereiche aber sind sie praktisch entgegengesetzter Meinung.⁷³

-Bei sozialer Gleichheit steht Europa besser da, die USA machen es dafür in Forschung und Entwicklung besser -

Beim Umweltschutz, sozialer Ungleichheit, Gesundheit, Diskriminierung, Bildung und Arbeitslosigkeit meint die Mehrheit der europäischen Bürger, dass die Europäische Union einen Vorsprung vor den USA hat. Bei Wissenschaft, Technologie und Gründung von Unternehmen sehen sie die Amerikaner vor den Europäern.

Diese Ergebnisse stimmen mit dem weiter oben ermittelten Befund überein, dass die Lebensqualität in der Europäischen Union besser ist, und beleuchten zugleich die Gründe, warum die US-Wirtschaft für leistungsfähiger gehalten wird als die europäische Wirtschaft.



⁷³ QA53. Sagen Sie mir bitte für jeden der folgenden Bereiche, ob die Europäische Union Ihrer Meinung nach dort einen Vorsprung vor den USA hat, hinter den USA zurückliegt oder gleichauf mit den USA ist?

Wir gehen zuerst auf die sechs sozialen Themen näher ein, bei denen Europa einen Vorsprung vor den USA haben soll. Die erste relevante Feststellung ist, dass die Europäer jetzt noch stärker das Gefühl haben, dass die Europäische Union in diesen Bereichen einen Vorsprung vor den USA hat, als im Frühjahr 2005.

Die europäischen Bürger sehen am stärksten im Umweltschutz (59%, +4 Punkte seit Frühjahr 2005) einen Vorsprung der Europäischen Union vor den USA. Über die Hälfte der europäischen Bürger glaubt auch, dass die Europäische Union im Kampf gegen soziale Ungleichheit (53%, +3 Punkte) und beim Gesundheitssystem (51%, +1 Punkt) die Nase vorn hat. Bei den drei anderen Themen ist die öffentliche Meinung nicht ganz so eindeutig, fällt aber immer noch zu Gunsten der Europäischen Union aus. Fast die Hälfte der europäischen Bürger glauben, dass die Europäische Union in der Bekämpfung von Diskriminierung einen Vorsprung vor den USA hat (47%, +3 Punkte). 42% glauben, dass die EU beim Bildungssystem die Nase vorn hat (+4 Punkte) und 32% glauben, dass die EU im Kampf gegen Arbeitslosigkeit vor den USA liegt (+2 Punkte).

% «die Europäische Union hat dort einen Vorsprung vor den USA»	Wahrnehmung der europäischen Situation im Vergleich zu der Situation in den USA		
	EU25	EU15	NMS
Umweltschutz	59%	62%	41%
Kampf gegen soziale Ungleichheit	53%	57%	34%
Gesundheitssystem	51%	57%	23%
Kampf gegen Diskriminierung	47%	50%	31%
Bildungssystem	42%	43%	41%
Bekämpfung der Arbeitslosigkeit	32%	34%	19%
Innovative Technologien	16%	17%	13%
Medizinische Forschung	16%	16%	15%
Gründung von Unternehmen	15%	15%	13%
Wissenschaftliche Forschung	13%	13%	14%

Hinter den Durchschnitt für die 25 Mitgliedstaaten der Europäischen Union verbergen sich jedoch erhebliche Unterschiede zwischen den 15 alten und 10 neuen Mitgliedstaaten.

Als Nächstes betrachten wir Wissenschaft, Technologie und Unternehmertum, in denen die USA vor der Europäischen Union gesehen werden. Auch hier weisen die Ergebnisse darauf hin, dass die europäischen Bürger die USA jetzt tendenziell weniger positiv einschätzen als im Frühjahr 2005. Trotzdem denkt die Mehrheit nach wie vor, dass die USA in der wissenschaftlichen Forschung (50%, -4 Punkte), der medizinischen Forschung (46%, -5 Punkte), bei innovativen Technologien (43%, -4 Punkte) und bei der Gründung von Unternehmen (43%, -3 Punkte) besser sind.

Wie aus der obigen Tabelle zu ersehen ist, neigen die Bürger in den 10 neuen Mitgliedstaaten weniger wahrscheinlich als ihre Mitbürger in den 15 "alten" Mitgliedstaaten zu der Ansicht, dass die Europäische Union in den sechs abgefragten sozialen Bereichen einen Vorsprung vor den USA hat.

2. Die Globalisierung

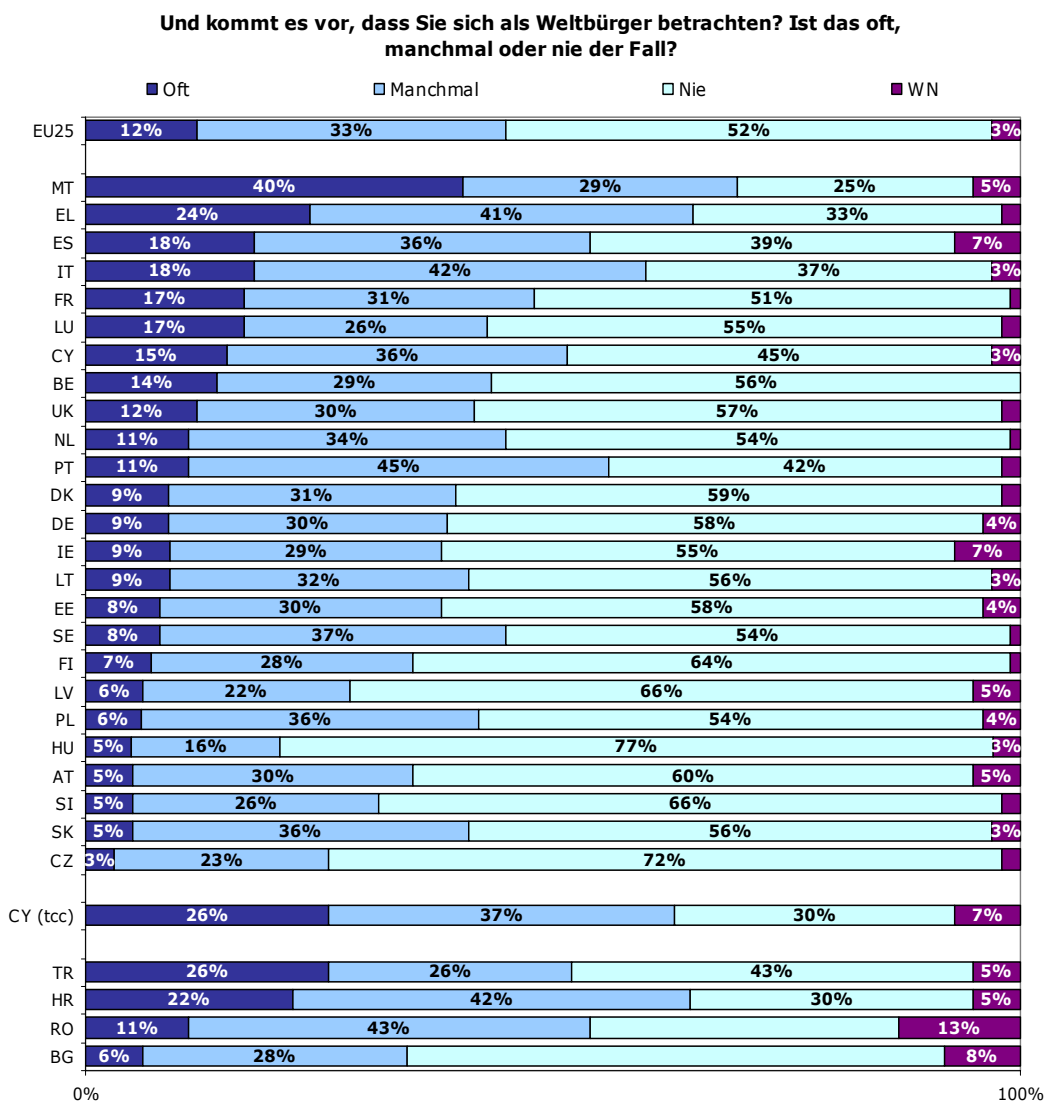
Globalisierung im weiten Sinne ist mehr als nur ein wirtschaftliches Phänomen und kann als Prozess aufgefasst werden, bei dem geografische Entfernung immer unwichtiger wird. In diesem Kapitel untersuchen wir als Erstes, inwieweit sich die Europäer als Teil einer weltumspannenden Gesellschaft fühlen. Danach befassen wir uns im Besonderen mit der Globalisierung im wirtschaftlichen Kontext.

2.1. Weltbürgertum

Vor dem Hintergrund zunehmender Globalisierung stellt sich die Frage, inwieweit sich die Menschen als Weltbürger sehen.⁷⁴

- Weltbürgertum ist offenbar ein abstrakter Begriff -

"Weltbürgertum" ist gegenwärtig ein Begriff, der den Menschen nicht häufig in den Sinn kommt. So betrachtet sich die Mehrheit der Befragten niemals als Weltbürger (52%). Lediglich 12% tun dies oft und ein Drittel fühlt sich manchmal als Weltbürger (33%).



⁷⁴ QA43. Und kommt es vor, dass Sie sich als Weltbürger betrachten? Ist das oft, manchmal oder nie der Fall?

Hinter diesen Durchschnittswerten verbergen sich jedoch erhebliche und interessante geografische Abweichungen. In den Mittelmeerländern, Malta (69%), Griechenland (65%), Kroatien (64%), Italien (60%), Portugal (56%), Spanien (54%), Rumänien (54%) und Zypern (51%), fühlt sich die Mehrheit der Menschen (zumindest manchmal) als Weltbürger. Am anderen Ende Europas, in Ungarn (77%), der Tschechischen Republik (72%), Lettland (66%) und Slowenien (66%), scheint der Begriff des Weltbürgertums weit von den Menschen entfernt zu sein, denn hier betrachtet sich die große Mehrheit nie als Weltbürger.

2.2. Die Zunahme des Wettbewerbs

Die Schaffung des Binnenmarkts vor einem Jahrzehnt hat zu einer Zunahme des Wettbewerbs in einer Reihe von Sektoren geführt. Wie nimmt die europäische öffentliche Meinung diesen erhöhten Wettbewerb wahr?⁷⁵

- Die Zunahme des Wettbewerbs wird als positiv wahrgenommen -

In den Augen der Mehrheit der europäischen Bürger hat die Zunahme des Wettbewerbs im Zuge des Binnenmarkts positive Auswirkungen (58%). Lediglich für 18% hat sie negative Auswirkungen. Das verbleibende Viertel der Befragten ist entweder neutraler Ansicht (12%) oder hat keine Meinung (12%).

Die Analyse der soziodemografischen Charakteristiken der europäischen Bürger ergibt Unterschiede beim Prozentsatz der Befragten, die positive Auswirkungen sehen. Zum Beispiel glauben fast sieben von zehn Befragten, die sich bis zum Alter von 20 Jahren oder älter in Vollzeitausbildung befanden, oder Befragte, die ihr Wissen selbst am höchsten einschätzen (beide 69%), dass mehr Wettbewerb einen positiven Effekt hat. Im Vergleich dazu sind nur 45% der Befragten dieser Auffassung, die die niedrigsten Werte im Meinungsführerindex erzielen oder die ihre Vollzeitausbildung vor dem Alter von 16 Jahren abgeschlossen haben. Der Prozentsatz der Befragten, die negative Auswirkungen ausmachen, ist jedoch bei allen Untergruppen der Bevölkerung relativ stabil.

<i>Zunahme des Wettbewerbs in einer Reihe von Bereichen</i>	Positive Auswirkung	Negative Auswirkung
EU25	58%	18%
Alter		
15-24	62%	16%
25-39	64%	16%
40-54	60%	20%
55 +	49%	20%
Ausbildung (Ende)		
15	45%	21%
16-19	57%	19%
20+	69%	16%
Studiert noch	66%	15%
Meinungsführer		
--	45%	18%
-	57%	19%
+	63%	18%
++	65%	20%
EU Wissensskala		
1-3	47%	19%
4-7	65%	18%
8-10	69%	18%

⁷⁵ QA54. Der europäische Binnenmarkt hat in einer Reihe von Bereichen wie z.B. im Transportwesen, bei Telekommunikationsdienstleistungen und bei Banken und Versicherungen zu einer Zunahme des Wettbewerbs geführt. Hat das Ihrer Meinung nach alles in allem ...?

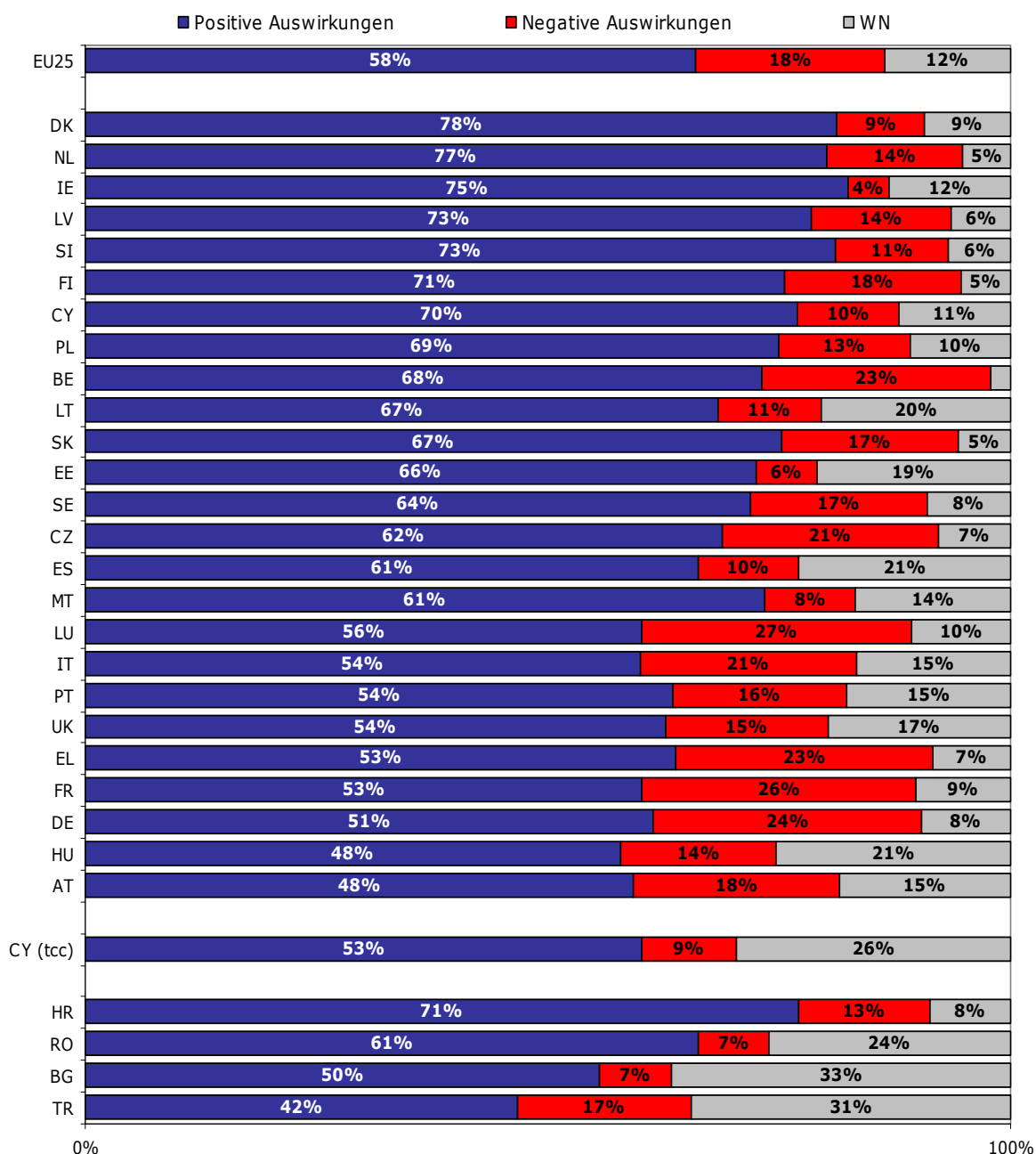
Diese Feststellung gilt allerdings nicht für die Haltung der Befragten zur Europäischen Union. Je nachdem, was die Menschen von der Europäischen Union halten, stellen wir nämlich nicht nur signifikante Unterschiede beim Prozentsatz der Befragten fest, nach deren Ansicht die Zunahme des Wettbewerbs positive Auswirkungen hat, sondern auch beim Prozentsatz der Befragten, die negative Auswirkungen sehen.

Genauer gesagt, je positiver das Bild der EU, desto eher sehen die Befragten eine positive Auswirkung dieser Zunahme des Wettbewerbs.

<i>Zunahme des Wettbewerbs in einer Reihe von Bereichen</i>	Positive Auswirkung	Negative Auswirkung
EU25	58%	18%
Bild der EU		
Positiv	73%	11%
Neutral	51%	19%
Negativ	37%	35%
EU-Mitgliedschaft		
Gute Sache	71%	13%
Neutral	49%	21%
Schlechte Sache	38%	34%
Vorteile der EU-Mitgliedschaft		
Vorteile	70%	12%
Keine Vorteile	46%	28%
Vertrauen in die EU		
Eher Vertrauen	69%	12%
Eher kein Vertrauen	49%	26%

Ein Vergleich der öffentlichen Meinung in den alten und den neuen Mitgliedstaaten zeigt, dass in den neuen Mitgliedstaaten eher positive Auswirkungen durch die Zunahme des Wettbewerbs (56% bzw. 65%) ausgemacht werden. In den neuen Mitgliedstaaten ist die öffentliche Meinung auch relativ homogen, während zwischen den alten Mitgliedstaaten eine klare Meinungsteilung besteht. So glauben in Dänemark und den Niederlanden über drei Viertel der Bürger, dass die Zunahme des Wettbewerbs positive Auswirkungen hat, in Luxemburg, Frankreich, Deutschland, Griechenland und Belgien dagegen liegt die Ansicht, dass sie negative Auswirkungen hat, deutlich über dem europäischen Durchschnitt.

Der europäische Binnenmarkt hat in einer Reihe von Bereichen wie z.B. im Transportwesen, bei Telekommunikationsdienstleistungen und bei Banken und Versicherungen zu einer Zunahme des Wettbewerbs geführt. Hat das Ihrer Meinung nach alles in allem... ?



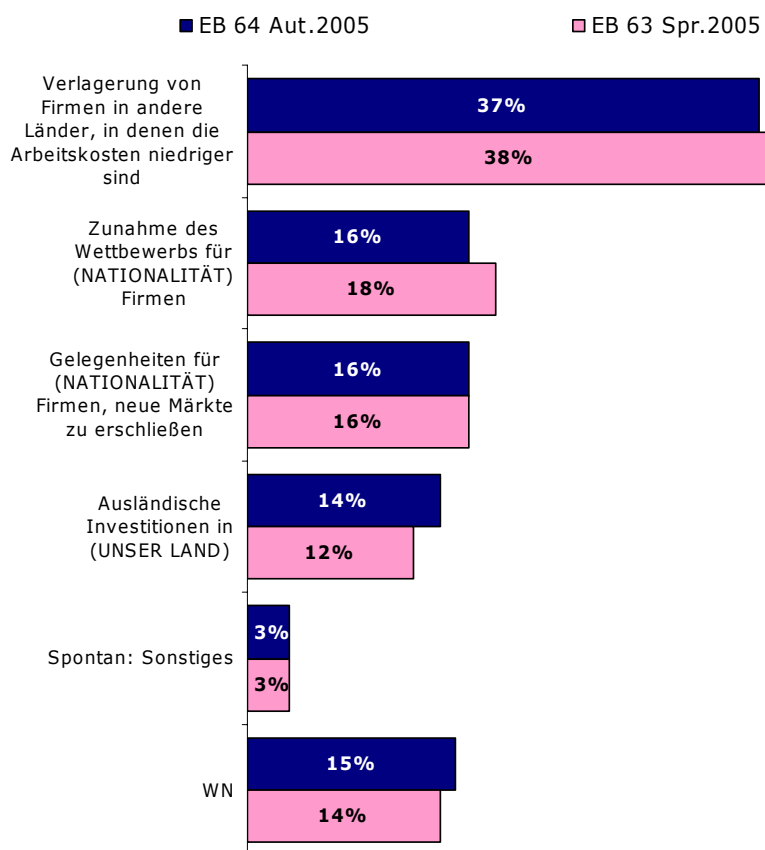
2.3. Wahrgenommene Globalisierung des Handels

Doch wenn Menschen an Globalisierung denken, fällt ihnen als Erstes nicht eine Zunahme des Wettbewerbs ein.

- Globalisierung wird meist mit Standortverlagerungen assoziiert -

Von den möglichen Folgen der Globalisierung, die bei dieser Umfrage abgefragt wurden, wird die Verlagerung von Firmen in andere Länder, in denen die Arbeitskosten niedriger sind, von den Bürgern am häufigsten genannt, und zwar von 37% der Befragten, ein Wert, der in etwa beim Ergebnis vom letzten Frühjahr liegt.⁷⁶

Es gibt ja vielfältige Auswirkungen der Globalisierung des Handels auf der Welt. Wenn Sie das Wort "Globalisierung" hören, was fällt Ihnen als Erstes dazu ein?

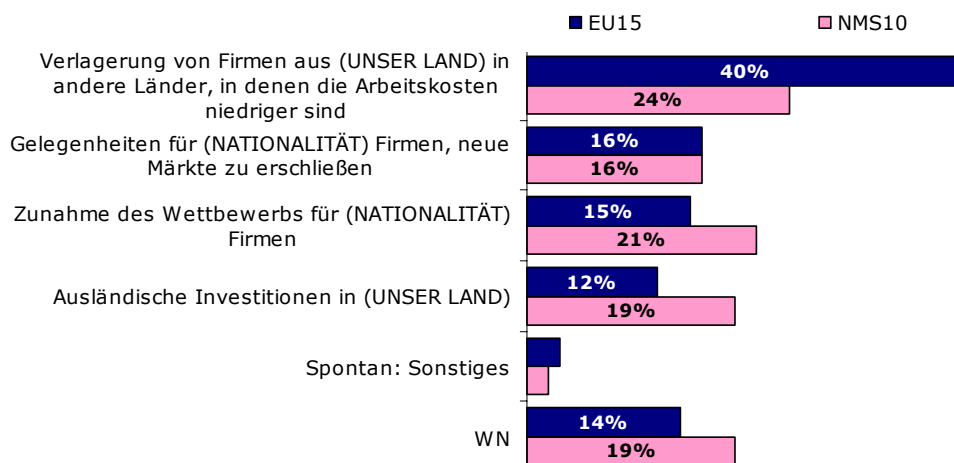


Nur gut jedem sechsten europäischen Bürger fällt als Erstes eine Zunahme des Wettbewerbs für nationale Firmen ein (16%, -2 Punkte).

⁷⁶ QA55. Es gibt ja vielfältige Auswirkungen der Globalisierung des Handels auf der Welt. Wenn Sie das Wort "Globalisierung" hören, was fällt Ihnen als Erstes dazu ein?

Die Reihenfolge der Globalisierungsfolgen verändert sich zwar bei den Durchschnittsergebnissen in den 10 neuen und 15 alten Mitgliedstaaten insgesamt im Vergleich nicht, die Intensität der Antworten schwankt jedoch erheblich. So liegen Standortverlagerungen in den 15 alten Mitgliedstaaten an der Spitze der Nennungen (40%), während dies in den 10 neuen Mitgliedstaaten nur bei 24% (-2 Punkte) der Befragten der Fall ist. Umgekehrt wird die Zunahme des Wettbewerbs für nationale Firmen in den 10 neuen Mitgliedstaaten von 21% der Befragten (+1 Punkt), in den 15 alten Mitgliedstaaten aber nur von 15% (-2 Punkte) angeführt.

Es gibt ja vielfältige Auswirkungen der Globalisierung des Handels auf der Welt. Wenn Sie das Wort "Globalisierung" hören, was fällt Ihnen als Erstes dazu ein?



Aus einer länderspezifischen Analyse lassen sich die folgenden signifikanten Erkenntnisse ableiten:

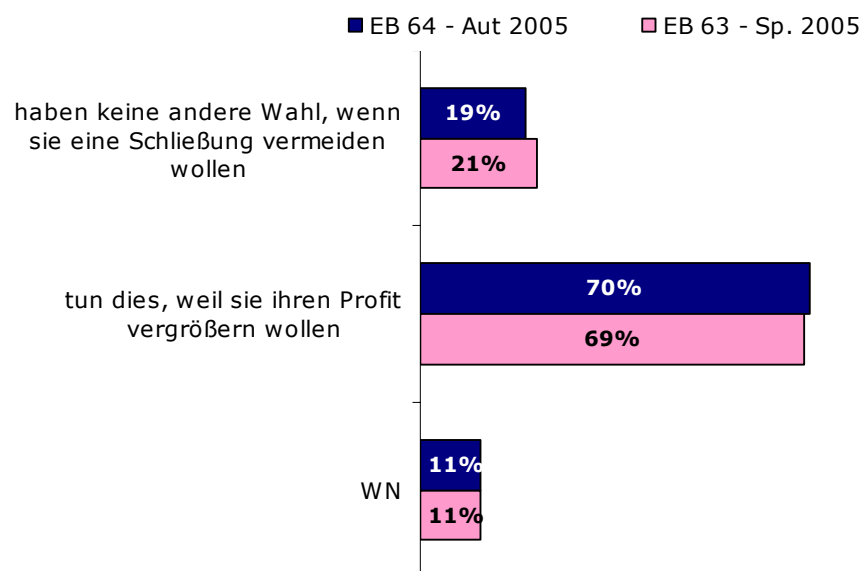
- ♦ In Frankreich (59%), Griechenland (53%, +4 Punkte), Belgien (52%, -4 Punkte) und Deutschland (51%) wird Globalisierung von mehr als der Hälfte der Befragten mit der Verlagerung von Firmen in andere Länder, in denen die Arbeitskosten niedriger sind, assoziiert. In den Niederlanden ist ein sehr starker Anstieg seit der vorherigen Umfrage zu verzeichnen. Diese Ansicht wird mittlerweile nämlich von 30% der niederländischen Befragten geteilt, während es im letzten Frühjahr lediglich 13% waren.
- ♦ Die Ansicht, dass Globalisierung eine Zunahme des Wettbewerbs bedeutet, ist insbesondere auf Zypern (34%, +6 Punkte) und in Lettland (32%, +6 Punkte) verbreitet.
- ♦ Die Chancen durch ins Land kommende ausländische Investitionen werden außerhalb der jetzigen EU-Mitgliedstaaten stärker wahrgenommen.
- ♦ Niederländer (31%), Dänen (28%) und Schweden (27%) sehen Globalisierung eher als Chance zur Erschließung neuer Märkte im Vergleich zum Durchschnitt (16%).
- ♦ Der Anteil der "Weiß nicht"-Antworten ist in Bulgarien und der Türkei (37% bzw. 42%) besonders hoch.

2.4. Die Gründe, aus denen Unternehmen ihren Standort verlagern

- Unternehmen verlagern den Standort, um ihren Profit zu vergrößern -

Die große Mehrheit der europäischen Bürger ist der Meinung, dass Unternehmen ihren Standort vor allem deshalb verlagern, weil sie ihren Profit vergrößern wollen (70%). Lediglich 19% der Befragten glauben, dass die Unternehmen keine andere Wahl haben, wenn sie eine Schließung vermeiden wollen.⁷⁷ Die Ergebnisse sind im Vergleich zum Frühjahr 2005 stabil geblieben.

Welche der beiden folgenden Aussagen kommt Ihrer eigenen Ansicht am nächsten? Im Allgemeinen, Unternehmen, die ihren Standort verlegen...



In allen Mitgliedstaaten ist die Aussage, dass Unternehmen ihren Standort verlagern, um ihren Profit zu vergrößern, die Mehrheitsmeinung. Es gibt allerdings Unterschiede im Ausmaß der Zustimmung, die in Finnland (83%) und Griechenland (82%) am größten ist. Der Anteil der "Weiß nicht"-Antworten schwankt erheblich und reicht von 3% in Belgien und Finnland bis 45% in der Türkei.

Unternehmen, die ihren Standort verlegen...	Gründe warum Unternehmen ihren Standort verlegen					
	EU25		EU15		NMS	
	EB 63	EB 64	EB 63	EB 64	EB 63	EB 64
...haben keine andere Wahl, wenn sie eine Schließung vermeiden wollen	21%	19%	21%	20%	19%	17%
...tun dies, weil sie ihren Profit vergrößern wollen	69%	70%	68%	70%	71%	73%

⁷⁷ QA57. Welche der beiden folgenden Aussagen kommt Ihrer eigenen Ansicht am nächsten?
Im Allgemeinen, Unternehmen, die ihren Standort verlegen, ...

2.5. Protektionismus

Die oben vorgestellten Ergebnisse deuten darauf hin, dass die europäische öffentliche Meinung die Globalisierung relativ kritisch sieht. Im Rahmen des Eurobarometers wird daher auch ermittelt, inwieweit die europäischen Bürger das Gefühl haben, dass die Europäische Union sie vor den negativen Auswirkungen der Globalisierung schützt.⁷⁸

- Die Bürger fühlen sich unzureichend vor den negativen Auswirkungen der Globalisierung geschützt -

Im Durchschnitt stimmt knapp über ein Drittel der europäischen Bürger zu, dass die Europäische Union sie vor den negativen Auswirkungen der Globalisierung schützt (34%). Die Mehrheit stimmt dem jedoch nicht zu (47%). Jeder fünfte Befragte hat keine Meinung.

Die Meinungen variieren leicht je nachdem, welche soziodemografischen Charakteristiken die Befragten aufweisen. Die größten Abweichungen treten bei folgenden Gruppen auf:

- ♦ **Ausbildung:** Je länger die Vollzeitausbildung der Befragten gedauert hat, desto wahrscheinlicher ist, dass sie eine Meinung äußern.
- ♦ **Bildung:** Jüngere Menschen stimmen dieser Aussage mit größerer Wahrscheinlichkeit zu.

	Stimme zu	Stimme nicht zu
EU25	34%	47%
Alter		
15-24	37%	43%
25-39	35%	49%
40-54	34%	49%
55 +	30%	45%
Ausbildung (Ende)		
15	29%	41%
16-19	33%	49%
20+	38%	52%
Studiert noch	39%	42%

Weitaus stärkere Meinungsunterschiede ergeben sich allerdings danach, wie die Menschen die Europäische Union allgemein wahrnehmen:

- ♦ **Bild der EU:** 47% der Befragten, bei denen die Europäische Union ein positives Bild hervorruft, aber nur 15% der Menschen, die ein negatives Bild von ihr haben, stimmen der Aussage zu.
- ♦ **Vertrauen in die EU:** 46% der Befragten, die der Europäischen Union vertrauen, stimmen zu, dass sie sie vor den negativen Auswirkungen der Globalisierung schützt. Im Vergleich dazu sind es bei den Befragten, die der EU nicht vertrauen, nur 24%.

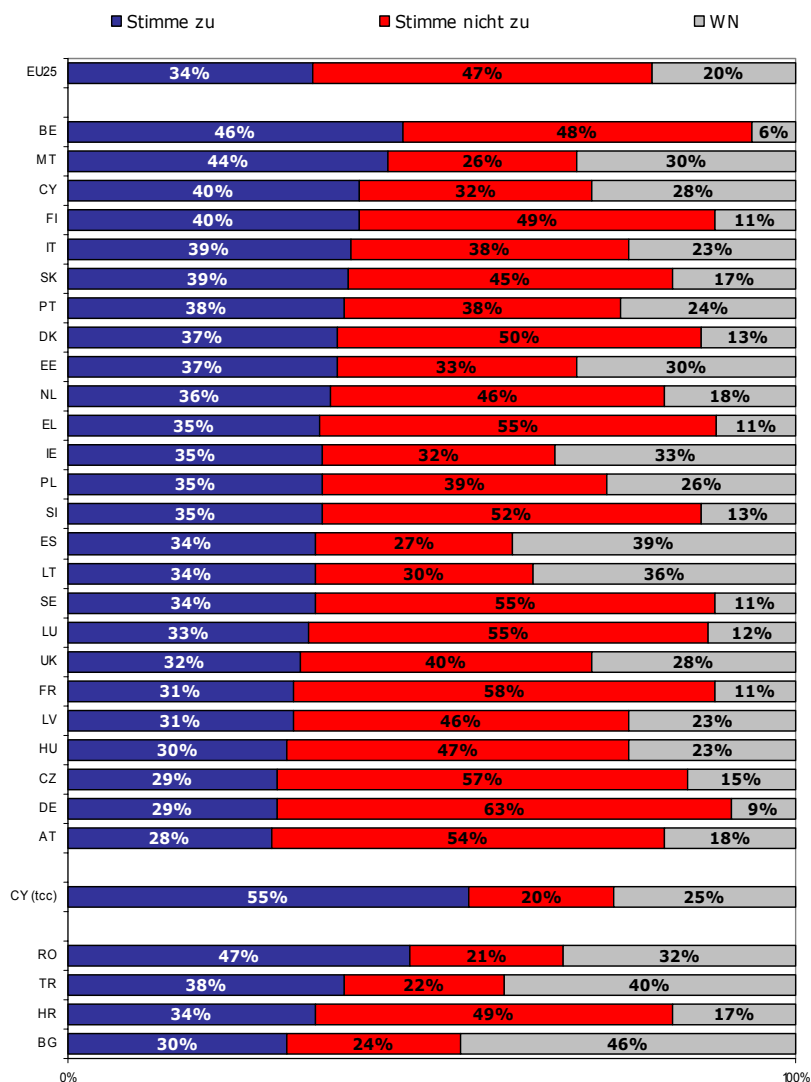
⁷⁸ QA56. Inwieweit stimmen Sie der folgenden Aussage zu?

Die Europäische Union schützt uns vor den negativen Auswirkungen der Globalisierung.

	Stimme zu	Stimme nicht zu
EU25	34%	47%
Bild der EU		
Positiv	47%	36%
Neutral	28%	50%
Negativ	15%	68%
Vertrauen in die EU		
Eher Vertrauen	46%	37%
Eher kein Vertrauen	24%	59%

Die Analyse der nationalen Ergebnisse zeigt, dass die Befragten in Deutschland mit 63% die Fähigkeit der Europäischen Union, ihre Bürger vor den negativen Auswirkungen der Globalisierung zu schützen, am kritischsten sehen. Auf Malta, Zypern, in Irland, Estland, Spanien und Litauen und ebenso in Rumänien, der Türkei und Bulgarien übertrifft die Zahl der Befragten, nach deren Ansicht die Europäische Union sie vor den negativen Auswirkungen der Globalisierung schützt, die der Menschen, die dem nicht zustimmen.

Inwieweit stimmen Sie der folgenden Aussage zu: Die Europäische Union schützt uns vor den negativen Auswirkungen der Globalisierung.



SCHLUSSFOLGERUNGEN

Diese Standard-Eurobarometer-Umfrage wurde im Herbst 2005 nach einer schwierigen Phase in der Geschichte der Europäischen Union durchgeführt. Die Monate vor der Befragung waren vom negativen Ausgang der Referenden über die europäische Verfassung in Frankreich und den Niederlanden geprägt, der den Ratifizierungsprozess zum Stillstand brachte. In den Wochen kurz vor der Befragung beherrschte die Diskussion über den EU-Haushalt die Schlagzeilen. Die Umfrage bietet somit einen Überblick über die öffentliche Meinung im Nachfeld dieser ereignisreichen Zeit.

- ◆ Die Ereignisse der zurückliegenden sechs Monate hatten anscheinend keine direkten Auswirkungen auf das allgemeine Vertrauen der Bürger in die Europäische Union. So erklären 45% der Befragten, dass sie der Europäischen Union vertrauen. Im Frühjahr 2005 waren es 44%. Gleichzeitig lassen die Ergebnisse eine kritischere Haltung gegenüber den europäischen Institutionen erkennen, denn der Prozentsatz der Bürger, die nach eigener Aussage der Kommission und dem Europaparlament eher nicht vertrauen, ist leicht gestiegen.
- ◆ Eine kritischere Meinung offenbart auch der leichte Rückgang, der seit Frühjahr 2005 bei den drei wichtigsten Indikatoren für die allgemeine Einstellung zur Europäischen Union zu verzeichnen ist. Die Zustimmung zur EU-Mitgliedschaft liegt jetzt bei 50% (-4 Punkte), der Wert für die wahrgenommenen Vorteile der Mitgliedschaft bei 52% (-3 Punkte). Und bei 44% der Bürger (-3 Punkte) ruft die Europäische Union ein positives Bild hervor.
- ◆ Bei der Zustimmung zur aktuellen Politik der EU zeigt die Umfrage eine leicht kritischere Haltung zu erneuten Erweiterungen. Die Zustimmung zu den beiden anderen wichtigen Politikfeldern der Europäischen Union, Europäische Sicherheits- und Verteidigungspolitik und Gemeinsame Außenpolitik, bleibt dagegen solide.
- ◆ Die Diskussion über die europäische Verfassung hat nicht zu einer Ablehnung der Idee einer gemeinsamen Verfassung geführt. Ganz im Gegenteil, die grundsätzliche Zustimmung zu einer Verfassung für die EU hat sogar zugenommen. Zudem ist die Mehrheit der europäischen Bürger (60%) der Meinung, dass die EU sowohl, um intern zu funktionieren, als auch für ihre Rolle und Position in der Welt eine Verfassung braucht.
- ◆ Außerdem wird nach Ansicht der Mehrheit der europäischen Bürger die Annahme der europäischen Verfassung dazu führen, dass die Europäische Union demokratischer, effizienter und transparenter funktioniert.
- ◆ Die Zeit der Reflexion, in der sich die EU momentan befindet, steht in Einklang mit der öffentlichen Meinung über die wahrgenommene und die gewünschte Geschwindigkeit beim Aufbau Europas. Die wahrgenommene Geschwindigkeit, mit der sich Europa entwickelt, ist geringer als in den Vorjahren und der Wunsch nach einem schnelleren europäischen Aufbau schwächer als in der Vergangenheit.
- ◆ Einen weiteren Beweis für diese Einschätzung liefert die Feststellung, dass die Zustimmung zur Entwicklung hin zu einer europäischen politischen Union leicht nachgelassen hat, auch wenn nach wie vor die Mehrheit der Bürger dafür ist (55%, -3 Punkte).

- ◆ Die Umfrage zeigt, dass der Wunsch nach mehr Informationen über die Europäische Union bei den europäischen Bürgern weit verbreitet ist. Auch scheint die Öffentlichkeit empfänglich zu sein für die Absichten der Europäischen Union, die EU-Bürger stärker zu beteiligen. Gegenwärtig fühlt sich nur rund ein Viertel der Bürger in europäische Angelegenheiten eingebunden (26%). 47% erklären aber, dass sie gerne mehr eingebunden wären.
- ◆ Diese Ergebnisse sind besonders aufschlussreich, wenn man bedenkt, dass fast sechs von zehn europäischen Bürgern das Gefühl haben, dass ihre Stimme in der Europäischen Union nicht zählt, und dieses Gefühl seit letztem Frühjahr sogar noch deutlich zugenommen hat (59%, +6 Punkte).
- ◆ Dies ist umso bitterer, als die europäischen Bürger konkrete Sorgen umtreiben. Trotz stärkeren Vertrauens in die Wirtschaft und einer generell aufgehellteren Stimmung bei den Zukunftserwartungen sorgen sie sich nämlich weiter über die Arbeitslosigkeit und die wirtschaftliche Lage. Diese Sorgen stehen auch ganz oben auf der Liste der Maßnahmen, die die Europäische Union nach Ansicht ihrer Bürger vorrangig ergreifen sollte.
- ◆ Zur Verbesserung der wirtschaftlichen Leistungsfähigkeit der Europäischen Union setzt die große Mehrheit der Bürger auf eine wissensbasierte Wirtschaft, deren Priorität die Verbesserung von Bildung und beruflicher Weiterbildung, sowie Investition in Forschung und Entwicklung ist. Hierin liegen in ihren Augen die entscheidenden Hebelkräfte, um die Wettbewerbsfähigkeit Europas in einer zunehmend globalen Wirtschaft zu verbessern.
- ◆ Trotz dieser Sorgen und Herausforderungen sind sich die europäischen Bürger der Vorteile des Lebens in Europa bewusst. Im Vergleich mit den USA sehen sie Europa beim Umweltschutz, in der Bildung, beim Kampf gegen jede Form der Ungleichheit oder Diskriminierung, aber auch bei der Bekämpfung der Arbeitslosigkeit vorn.

ANHÄNGE

EUROBAROMETER „STANDARD“ 64 TECHNISCHE SPEZIFIKATIONEN

TNS Opinion & Social, ein von Taylor Nelson Sofres und EOS Gallup Europe gebildetes Konsortium, führte zwischen dem 11. Oktober und dem 15. November 2005 im Auftrag der Europäischen Kommission, Generaldirektion Kommunikation, Abteilung Meinungsumfragen, die Umfrage 64.2 des Standard-Eurobarometers durch.

Im Rahmen des Eurobarometers 64.2 wurden in allen EU-Mitgliedsländern Personen befragt, die mindestens 15 Jahre alt sind, ihren Wohnsitz in dem jeweiligen Land haben und die Staatsangehörigkeit eines EU-Mitgliedslandes besitzen.

Das Eurobarometer 64.2 wurde außerdem in den 2 Beitrittsländern (Bulgarien und Rumänien) und in den 2 Kandidatenländern (Kroatien und die Türkei) sowie in dem nicht von der Regierung der Republik Zypern kontrollierten Landesteil durchgeführt. In diesen Ländern wurden die einheimische Bevölkerung und die Bürger aller EUMitgliedsländer befragt, die ihren Wohnsitz in diesen Ländern haben und eine der Landessprachen ausreichend beherrschen, um den Fragebogen beantworten zu können. In allen Mitgliedsländern wurde eine mehrstufige Zufallsstichprobe verwendet. In jedem EU-Land wurde eine bestimmte Anzahl von Sampling Points nach dem Zufallsprinzip gezogen, die die Struktur der Grundgesamtheit in Bezug auf ihre regionale Verteilung (für eine vollständige Erfassung des Landes) repräsentativ abbildet.

Die Sampling Points wurden systematisch auf der Grundlage der "regionalen Verwaltungseinheiten" geschichtet nach Gebietstyp und regionaler Einheit gezogen. Sie bilden also das gesamte Gebiet, der an der Umfrage beteiligten Länder gemäß EUROSTAT-NUTS II (oder einer äquivalenten Einteilung) repräsentativ ab, und spiegeln die Verteilung der Wohnbevölkerung des jeweiligen Landes in Bezug auf groß-, mittel- bzw. kleinstädtische Gebiete wider. In jedem Sampling Point wurde eine Startadresse zufällig gezogen. Weitere Adressen wurden als die jeweils x-te Adresse nach der Random-Route-Regel, ausgehend von der Startadresse, definiert. In jedem so ermittelten Haushalt wurde die Zielperson nach einem Zufallskriterium bestimmt (nach der Next-Birthday- oder Geburtstagsregel). Alle Interviews wurden persönlich, im Haushalt des Befragten und in der jeweiligen Landessprache geführt. Hinsichtlich der Datensammlungstechnik wurde in allen Ländern, in denen dies möglich war, das System CAPI (*Computer Assisted Personal Interview*) verwendet.

<u>KÜRZEL</u>	<u>LÄNDER</u>	<u>INSTITUTE</u>	<u>ANZAHL DER INTERVIEWS</u>	<u>FELDZEIT</u>	<u>BEVÖLKERUNG 15+</u>
AT	Österreich	Österreichisches Gallup-Institut	1.020	14/10/2005-03/11/2005	6.679.444
BE	Belgien	TNS Dimarso	1.024	13/10/2005-06/11/2005	8.598.982
DK	Dänemark	TNS Gallup DK	1.032	16/10/2005-13/11/2005	4.380.063
FR	Frankreich	TNS Sofres	1.009	11/10/2005-07/11/2005	44.010.619
FI	Finnland	TNS Gallup OY	1.028	13/10/2005-09/11/2005	4.279.286
DE	Deutschland	TNS Infratest	1.534	14/10/2005-08/11/2005	64.174.295
EL	Griechenland	TNS ICAP	1.000	17/10/2005-05/11/2005	8.674.230
UK	Vereinigtes Königreich	TNS UK	1.320	12/10/2005-15/11/2005	47.685.578
IE	Irland	TNS MRBI	1.009	13/10/2005-13/11/2005	3.089.775
IT	Italien	TNS Abacus	1.000	19/10/2005-10/11/2005	49.208.000
LU	Luxemburg	TNS ILReS	510	12/10/2005-05/11/2005	367.199
NL	Niederlande	TNS NIPO	1.041	21/10/2005-13/11/2005	13.242.328
PT	Portugal	TNS EUROTESTE	1.003	17/10/2005-08/11/2005	8.080.915
ES	Spanien	TNS Demoscopia	1.015	15/10/2005-05/11/2005	35.882.820
SE	Schweden	TNS GALLUP	1033	14/10/2005-06/11/2005	7.376.680
CY	Republik Zypern	Synovate	502	17/10/2005-06/11/2005	552.213
CZ	Tschechische Republik	TNS Aisa	1161	14/10/2005-05/11/2005	8.571.710
EE	Estland	Emor	1000	14/10/2005-06/11/2005	887.094
HU	Ungarn	TNS Hungary	1000	18/10/2005-06/11/2005	8503379
LV	Lettland	TNS Baltic Data House	1033	14/10/2005-07/11/2005	1.394.351
LT	Litauen	TNS Gallup Lithuania	1020	15/10/2005-04/11/2005	2.803.661
MT	Malta	MISCO	500	14/10/2005-05/11/2005	322.917
PL	Polen	TNS OBOP	1000	17/10/2005-07/11/2005	31.610.437
SK	Slowakei	TNS AISA SK	1096	17/10/2005-02/11/2005	4.316.438
SI	Slowenien	RM PLUS	1034	11/10/2005-07/11/2005	1.663.869
BG	Bulgarien	TNS BBSS	1001	19/10/2005-31/10/2005	6.695.512
RO	Rumänien	TNS CSOP	1000	13/10/2005-31/10/2005	18.145036
TR	Türkei	TNS PIAR	1005	14/10/2005-07/11/2005	47.583.830
HR	Kroatien	PULS	1000	13/10/2005-06/11/2005	3.682.826
CY(tcc)	Nicht von der Regierung der Republik Zypern kontrollierter Landesteil	KADEM	500	14/10/2005-29/10/2005	157.101

Für jedes Land wurde die Struktur der Nettostichprobe mit der Grundgesamtheit verglichen. Die Beschreibung der Grundgesamtheit basiert auf den Bevölkerungsdaten von Eurostat oder den einzelstaatlichen Statistiken. Ausgehend von der Beschreibung der Grundgesamtheit wurden die Daten jedes EU-Mitgliedslandes auf nationaler Ebene in Bezug auf die Zellen- und Randverteilung iterativ gewichtet, wobei pro Land eine Wichtung nach Geschlecht, Alter, Region und Ortsgröße durchgeführt wurde. Für die internationale Wichtung (d.h. EU-Mittelwerte) legt TNS Opinion & Social die offiziellen Bevölkerungszahlen zugrunde, die Eurostat oder das nationale Büro für Statistik ausweist. Für diese Expost- Wichtung wurden die oben genannten Bevölkerungszahlen benutzt.

Der Leser wird darauf hingewiesen, dass es sich bei den Erhebungsergebnissen um Schätzwerte handelt, deren Genauigkeit - bei sonst gleichen Voraussetzungen - vom Stichprobenumfang und dem Stichprobenanteil des erhobenen Merkmals abhängt. Bei Stichprobengrößen von etwa 1.000 Interviews liegen die wahren Werte innerhalb der folgenden Konfidenzintervalle:

Stichprobenanteil	10% ou 90%	20% ou 80%	30% ou 70%	40% ou 60%	50%
Konfidenzintervall	± 1.9 points	± 2.5 points	± 2.7 points	± 3.0 points	± 3.1 points

Fragebogen

ASK ITEM 26 ONLY IN BULGARIA

ASK ITEM 27 ONLY IN ROMENIA

ASK ITEM 28 ONLY IN TURKEY

ASK ITEM 29 ONLY IN CROATIA

ASK ITEM 30 ONLY IN CYPRUS (NORTH)

Q1 What is your nationality? Please tell me the country(ies) that applies(y).

(MULTIPLE ANSWERS POSSIBLE)

Belgium	1,
Denmark	2,
Germany	3,
Greece	4,
Spain	5,
France	6,
Ireland	7,
Italy	8,
Luxembourg	9,
Netherlands	10,
Portugal	11,
United Kingdom (Great Britain, Northern Ireland)	12,
Austria	13,
Sweden	14,
Finland	15,
Republic of Cyprus	16,
Czech Republic	17,
Estonia	18,
Hungary	19,
Latvia	20,
Lithuania	21,
Malta	22,
Poland	23,
Slovakia	24,
Slovenia	25,
Bulgaria	26,
Romania	27,
Turkey	28,
Croatia	29,
Territory of Cyprus North	30,
Other countries	31,
DK	32,

EB64.1 Q1 TREND MODIFIED

POSER ITEM 26 UNIQUEMENT EN BULGARIE

POSER ITEM 27 UNIQUEMENT EN ROUMANIE

POSER ITEM 28 UNIQUEMENT EN TURQUIE

POSER ITEM 29 UNIQUEMENT EN CROATIE

POSER ITEM 30 UNIQUEMENT A CHYPRE (NORD)

Q1 Quelle est votre nationalité ? Veuillez indiquer le(s) pays qui s'applique(nt).

(PLUSIEURS REPONSES POSSIBLES)

Belgique	1,
Danemark	2,
Allemagne	3,
Grèce	4,
Espagne	5,
France	6,
Irlande	7,
Italie	8,
Luxembourg	9,
Pays-Bas	10,
Portugal	11,
Royaume-Uni (Grande Bretagne, Irlande du Nord)	12,
Autriche	13,
Suède	14,
Finlande	15,
République de Chypre	16,
République tchèque	17,
Estonie	18,
Hongrie	19,
Lettonie	20,
Lituanie	21,
Malte	22,
Pologne	23,
Slovaquie	24,
Slovénie	25,
Bulgarie	26,
Roumanie	27,
Turquie	28,
Croatie	29,
Territoire de Chypre Nord	30,
Autre pays	31,
NSP	32,

EB64.1 Q1 TREND MODIFIE

IF OTHER or DK THEN CLOSE INTERVIEW

ASK D15b ONLY IF NOT DOING ANY PAID WORK CURRENTLY - CODES 1 TO 4 IN D. 15. a.

D15a What is your current occupation?

D15b Did you do any paid work in the past? What was your last occupation?

	D15a CURRENT OCCUPATION	D15b LAST OCCUPATION
NON-ACTIVE		
Responsible for ordinary shopping and looking after the home, or without any current occupation, not working	1	
Student	2	
Unemployed or temporarily not working	3	
Retired or unable to work through illness	4	
SELF EMPLOYED		
Farmer	5	5
Fisherman	6	6
Professional (lawyer, medical practitioner, accountant, architect, etc.)	7	7
Owner of a shop, craftsmen, other self-employed person	8	8
Business proprietors, owner (full or partner) of a company	9	9
EMPLOYED		
Employed professional (employed doctor, lawyer, accountant, architect)	10	10
General management, director or top management (managing directors, director general, other director)	11	11
Middle management, other management (department head, junior manager, teacher, technician)	12	12
Employed position, working mainly at a desk	13	13
Employed position, not at a desk but travelling (salesmen, driver, etc.)	14	14
Employed position, not at a desk, but in a service job (hospital, restaurant, police, fireman, etc.)	15	15
Supervisor	16	16
Skilled manual worker	17	17
Other (unskilled) manual worker, servant	18	18

SI AUTRE ou NSP ALORS FIN D'INTERVIEW

POSER D15B SEULEMENT SI PAS D'ACTIVITE ACTUELLE - CODES 1 A 4 EN D.15.a.

D15a Quelle est votre profession actuelle ?

D15b Exerciez-vous une activité professionnelle rémunérée auparavant ? Laquelle en dernier lieu ?

	D15a PROFESSION ACTUELLE	D15b PROFESSION PRECEDEnte
INACTIFS		
En charge des achats courants et des tâches ménagères ou sans aucune activité professionnelle	1	
Etudiants	2	
Au chômage / temporairement sans emploi	3	
A la retraite ou en congé de maladie prolongé	4	
INDEPENDANTS		
Agriculteur exploitant	5	5
Pêcheur	6	6
Profession libérale (avocat, médecin, expert comptable, architecte, etc.)	7	7
Commerçant ou propriétaire d'un magasin, artisan ou autre travailleur indépendant	8	8
Industriel, propriétaire (en tout ou en partie) d'une entreprise	9	9
SALARIES		
Profession libérale salariée (docteur, avocat, comptable, architecte, etc.)	10	10
Cadre supérieur / dirigeant (PDG/DG, Directeur, etc.)	11	11
Cadre moyen	12	12
Employé travaillant la plupart du temps dans un bureau	13	13
Employé ne travaillant pas dans un bureau mais voyageant (vendeur, chauffeur, représentant, etc.)	14	14
Employé ne travaillant pas dans un bureau mais ayant une fonction de service (hôpital, restaurant, police, pompiers, etc.)	15	15
Contremaître, agent de maîtrise	16	16
Ouvrier qualifié	17	17
Autre ouvrier (non qualifié), personnel de maison	18	18

NEVER DID ANY PAID WORK		19
-------------------------	--	----

EB63.4 D15a D15b

QA1	When you get together with friends, would you say you discuss political matters frequently, occasionally, or never?
-----	---

Frequently	1
Occasionally	2
Never	3
DK	4

EB63.4 QA1

QA2	When you hold a strong opinion, do you ever find yourself persuading your friends, relatives or fellow workers to share your views? Does this happen...?
-----	--

(READ OUT)

Often	1
From time to time	2
Rarely	3
Never	4
DK	5

EB63.4 QA2

QA3	On the whole, are you very satisfied, fairly satisfied, not very satisfied or not at all satisfied with the life you lead?
-----	--

(READ OUT)

Very satisfied	1
Fairly satisfied	2
Not very satisfied	3
Not at all satisfied	4
DK	5

EB63.4 QA3

N'A JAMAIS EXERCE D'ACTIVITE PROFESSIONNELLE REMUNEREE		19
--	--	----

EB63.4 D15a D15b

QA1	Quand vous êtes entre amis, diriez-vous qu'il vous arrive souvent, de temps en temps ou jamais de discuter politique ?
-----	--

Souvent	1
De temps en temps	2
Jamais	3
NSP	4

EB63.4 QA1

QA2	Quand vous avez une opinion à laquelle vous tenez beaucoup, vous arrive-t-il de convaincre vos amis, vos collègues, vos relations d'adopter cette opinion ? Cela vous arrive-t-il ... ?
-----	---

(LIRE)

Souvent	1
De temps en temps	2
Rarement	3
Jamais	4
NSP	5

EB63.4 QA2

QA3	D'une façon générale, êtes-vous très satisfait(e), plutôt satisfait(e), plutôt pas satisfait(e) ou pas du tout satisfait(e) de la vie que vous menez ?
-----	--

(LIRE)

Très satisfait(e)	1
Plutôt satisfait(e)	2
Plutôt pas satisfait(e)	3
Pas du tout satisfait(e)	4
NSP	5

EB63.4 QA3

QA4	What are your expectations for the next twelve months: will the next twelve months be better, worse or the same, when it comes to...?
-----	---

	(READ OUT)	Better	Worse	Same	DK
--	------------	--------	-------	------	----

1	Your life in general	1	2	3	4
2	The economic situation in (OUR COUNTRY)	1	2	3	4
3	The financial situation of your household	1	2	3	4
4	The employment situation in (OUR COUNTRY)	1	2	3	4
5	Your personal job situation	1	2	3	4

EB63.4 QA4

QA5	If you compare your present situation with five years ago, would you say it has improved, stayed about the same, or got worse?
-----	--

Improved	1
Stayed about the same	2
Got worse	3
DK	4

EB63.4 QA5

QA6	In the course of the next five years, do you expect your personal situation to improve, to stay about the same or to get worse?
-----	---

Improve	1
Stay about the same	2
Get worse	3
DK	4

EB63.4 QA6

QA4	Quelles sont vos attentes pour les douze prochains mois : les douze prochains mois seront-ils meilleurs, moins bons ou sans changement, en ce qui concerne ... ?
-----	--

	(LIRE)	Meilleurs	Moins bons	Sans changement	NSP
--	--------	-----------	------------	-----------------	-----

1	Votre vie en général	1	2	3	4
2	La situation économique en (NOTRE PAYS)	1	2	3	4
3	La situation financière de votre ménage	1	2	3	4
4	La situation de l'emploi en (NOTRE PAYS)	1	2	3	4
5	Votre situation professionnelle	1	2	3	4

EB63.4 QA4

QA5	Si vous comparez votre situation actuelle à celle d'il y a cinq ans, pensez-vous qu'elle s'est améliorée, qu'elle est restée à peu près la même ou qu'elle s'est dégradée ?
-----	---

S'est améliorée	1
Restée la même	2
S'est dégradée	3
NSP	4

EB63.4 QA5

QA6	Au cours des cinq années à venir, vous attendez-vous à ce que votre situation personnelle s'améliore, reste à peu près la même ou se dégrade ?
-----	--

S'améliore	1
Reste la même	2
Se dégrade	3
NSP	4

EB63.4 QA6

QA7	I would like to ask you a question about how much trust you have in certain institutions. For each of the following institutions, please tell me if you tend to trust it or tend not to trust it.
-----	---

	(READ OUT)	Tend to trust	Tend not to trust	DK
--	------------	---------------	-------------------	----

1	The press	1	2	3
2	Radio	1	2	3
3	Television	1	2	3
4	Justice/the (NATIONALITY) legal system	1	2	3
5	The police	1	2	3
6	The army	1	2	3
7	Religious institutions	1	2	3
8	Trades union	1	2	3
9	Political parties	1	2	3
10	Big companies	1	2	3
11	The (NATIONALITY) Government	1	2	3
12	The (NATIONALITY PARLIAMENT) (USE PROPER NAME FOR LOWER HOUSE)	1	2	3
13	The European Union	1	2	3
14	The United Nations	1	2	3
15	Charitable or voluntary organisations	1	2	3

EB63.4 QA7 (4-9-11-12-13-14) - EB62.0 Q10 (1-2-3-5-6-7-8-10-15)

DO NOT ASK QA8a TO QA10a in BG, RO, TR, HR and CY(tcc)

QA8a	Generally speaking, do you think that (OUR COUNTRY)'s membership of the European Union is...?
------	---

(READ OUT)

A good thing	1
A bad thing	2
Neither good nor bad	3
DK	4

EB63.4 QA8a

QA7	Je voudrais maintenant vous poser une question à propos de la confiance que vous inspirent certaines institutions. Pour chacune des institutions suivantes, pourriez-vous me dire si vous avez plutôt confiance ou plutôt pas confiance en elle.
-----	--

	(LIRE)	Plutôt confiance	Plutôt pas confiance	NSP
--	--------	------------------	----------------------	-----

1	La presse écrite	1	2	3
2	La radio	1	2	3
3	La télévision	1	2	3
4	La justice / le système judiciaire (NATIONALITE)	1	2	3
5	La police	1	2	3
6	L'armée	1	2	3
7	Les institutions religieuses	1	2	3
8	Les syndicats	1	2	3
9	Les partis politiques	1	2	3
10	Les grandes entreprises	1	2	3
11	Le gouvernement (NATIONALITE)	1	2	3
12	Le (PARLEMENT NATIONALITE) (UTILISER LA DENOMINATION CORRECTE POUR LA CHAMBRE BASSE)	1	2	3
13	L'Union européenne	1	2	3
14	L'Organisation des Nations Unies	1	2	3
15	Les associations bénévoles ou caritatives	1	2	3

EB63.4 QA7 (4-9-11-12-13-14) - EB62.0 Q10 (1-2-3-5-6-7-8-10-15)

NE PAS POSER QA8a A QA10a en BG, RO, TR, HR et CY(tcc)

QA8a	D'une façon générale, pensez-vous que le fait pour (NOTRE PAYS) de faire partie de l'Union européenne est ... ?
------	---

(LIRE)

Une bonne chose	1
Une mauvaise chose	2
Une chose ni bonne, ni mauvaise	3
NSP	4

EB63.4 QA8a

QA9a	Taking everything into account, would you say that (OUR COUNTRY) has on balance benefited or not from being a member of the European Union?
------	---

Benefited	1
Not benefited	2
DK	3

EB63.4 QA9a

QA10a	People disagree about the advantages and disadvantages of (OUR COUNTRY) belonging to the European Union. I am going to read out some points and, for each one, I would like you to tell me if (OUR COUNTRY) being in the European Union has a very good, fairly good, fairly bad or very bad effect".
-------	---

(SHOW CARD WITH SCALE – ONE ANSWER PER LINE)

	(READ OUT)	A very good effect	A fairly good effect	A fairly bad effect	A very bad effect	DK
--	------------	--------------------	----------------------	---------------------	-------------------	----

1	Our country's security	1	2	3	4	5
2	Our exports	1	2	3	4	5
3	Our standard of living	1	2	3	4	5
4	Our agriculture	1	2	3	4	5
5	Our industry	1	2	3	4	5
6	Our services (N)	1	2	3	4	5
7	Employment in our country (N)	1	2	3	4	5

EB19 TREND MODIFIED

QA9a	Tout bien considéré, estimez-vous que (NOTRE PAYS) a bénéficié ou non de son appartenance à l'Union européenne ?
------	--

Bénéficié	1
Pas bénéficié	2
NSP	3

EB63.4 QA9a

QA10a	Tout le monde n'est pas d'accord sur les avantages et les inconvénients qu'il y a pour (votre pays) à faire partie de l'Union européenne. Je vais vous citer quelques domaines, et pour chacun j'aimerais que vous me disiez si le fait que (votre pays) fait partie de l'Union européenne a un effet très bon, plutôt bon, plutôt mauvais ou très mauvais?
-------	---

(MONTRER CARTE AVEC ECHELLE – UNE REPONSE PAR LIGNE)

	(LIRE)	Un effet très bon	Un effet plutôt bon	Un effet plutôt mauvais	Un effet très mauvais	NSP
--	--------	-------------------	---------------------	-------------------------	-----------------------	-----

1	La sécurité de notre pays	1	2	3	4	5
2	Nos exportations	1	2	3	4	5
3	Notre niveau de vie	1	2	3	4	5
4	Notre agriculture	1	2	3	4	5
5	Notre industrie	1	2	3	4	5
6	Notre secteur des services (N)	1	2	3	4	5
7	L'emploi dans notre pays (N)	1	2	3	4	5

EB19 TREND MODIFIE

ASK QA8b TO QA10b ONLY in BG, RO, TR, HR and CY(tcc)

QA8b Generally speaking, do you think that (OUR COUNTRY)'s membership of the European Union would be...?

(READ OUT)

A good thing	1
A bad thing	2
Neither good nor bad	3
DK	4

EB63.4 QA8b

QA9b Taking everything into account, would you say that (OUR COUNTRY) would benefit or not from being a member of the European Union? (M)

Would benefit (M)	1
Would not benefit (M)	2
DK	3

EB63.4 QA9b TREND SLIGHTLY MODIFIED

POSER QA8b A QA10b UNIQUEMENT en BG, RO, TR, HR et CY(tcc)

QA8b D'une façon générale, pensez-vous que le fait pour (NOTRE PAYS) de faire partie de l'Union européenne sera ... ?

(LIRE)

Une bonne chose	1
Une mauvaise chose	2
Une chose ni bonne, ni mauvaise	3
NSP	4

EB63.4 QA8b

QA9b Tout bien considéré, estimez-vous que (NOTRE PAYS) bénéficierait ou non de son appartenance à l'Union européenne ? (M)

Bénéficierait (M)	1
Ne bénéficierait pas (M)	2
NSP	3

EB63.4 QA9b TREND LEGEREMENT MODIFIE

QA10b

People disagree about the advantages and disadvantages of (OUR COUNTRY) belonging to the European Union. I am going to read out some points and, for each one, I would like you to tell me if (OUR COUNTRY) being in the European Union would have a very good, fairly good, fairly bad or very bad effect".

(SHOW CARD WITH SCALE – ONE ANSWER PER LINE)

	(READ OUT)	A very good effect	A fairly good effect	A fairly bad effect	A very bad effect	DK
--	------------	--------------------	----------------------	---------------------	-------------------	----

1	Our country's security	1	2	3	4	5
2	Our exports	1	2	3	4	5
3	Our standard of living	1	2	3	4	5
4	Our agriculture	1	2	3	4	5
5	Our industry	1	2	3	4	5
6	Our services (N)	1	2	3	4	5
7	Employment in our country (N)	1	2	3	4	5

EB19 TREND MODIFIED

ASK ALL

QA11

In general, does the European Union conjure up for you a very positive, fairly positive, neutral, fairly negative or very negative image?

Very positive	1
Fairly positive	2
Neutral	3
Fairly negative	4
Very negative	5
DK	6

EB63.4 QA10

QA10b

Tout le monde n'est pas d'accord sur les avantages et les inconvénients qu'il y a pour (NOTRE PAYS) à faire partie de l'Union européenne. Je vais vous citer quelques domaines, et pour chacun j'aimerais que vous me disiez si le fait que (NOTRE PAYS) fasse partie de l'Union européenne aurait un effet très bon, plutôt bon, plutôt mauvais ou très mauvais ?

(MONTRER CARTE AVEC ECHELLE – UNE REPONSE PAR LIGNE)

	(LIRE)	Un effet très bon	Un effet plutôt bon	Un effet plutôt mauvais	Un effet très mauvais	NSP
--	--------	-------------------	---------------------	-------------------------	-----------------------	-----

1	La sécurité de notre pays	1	2	3	4	5
2	Nos exportations	1	2	3	4	5
3	Notre niveau de vie	1	2	3	4	5
4	Notre agriculture	1	2	3	4	5
5	Notre industrie	1	2	3	4	5
6	Notre sercteur des services (N)	1	2	3	4	5
7	L'emploi dans notre pays (N)	1	2	3	4	5

EB19 TREND MODIFIE

A TOUS

QA11

En général, l'Union européenne évoque-t-elle pour vous une image très positive, assez positive, neutre, assez négative ou très négative ?

Très positive	1
Assez positive	2
Neutre	3
Assez négative	4
Très négative	5
NSP	6

EB63.4 QA10

QA12 Are you, yourself, for or against the development towards a European political union?

For	1
Against	2
DK	3

EB63.4 QA11

QA13 What does the European Union mean to you personally?

(SHOW CARD - READ OUT - MULTIPLE ANSWERS POSSIBLE - ROTATE TOP TO BOTTOM/BOTTOM TO TOP)

Peace	1,
Economic prosperity	2,
Democracy	3,
Social protection	4,
Freedom to travel, study and work anywhere in the European Union	
	5,
Cultural diversity	6,
Stronger say in the world	7,
Euro	8,
Unemployment	9,
Bureaucracy	10,
Waste of money	11,
Loss of our cultural identity	12,
More crime	13,
Not enough control at external frontiers	14,
Other (SPONTANEOUS)	15,
DK	16,

EB63.4 QA12

QA14 Does the European Union give you personally the feeling of...?

(SHOW CARD - READ OUT - MULTIPLE ANSWERS POSSIBLE)

Enthusiasm	1,
Hope	2,
Trust	3,
Indifference	4,
Anxiety	5,
Mistrust	6,
Rejecting it	7,
DK	8,

EB63.4 QA13

QA12 Etes-vous pour ou contre l'évolution vers une union politique européenne ?

Pour	1
Contre	2
NSP	3

EB63.4 QA11

QA13 Que représente l'Union européenne pour vous personnellement ?

(MONTRER CARTE - LIRE - PLUSIEURS REPONSES POSSIBLES - ROTATION DE HAUT EN BAS / DE BAS EN HAUT)

La paix	1,
La prospérité économique	2,
La démocratie	3,
La protection sociale	4,
La liberté de voyager, étudier et travailler partout dans l'Union européenne	
	5,
La diversité culturelle	6,
Une voix plus importante dans le monde	7,
L'euro	8,
Le chômage	9,
La bureaucratie	10,
Un gaspillage d'argent	11,
La perte de notre identité culturelle	12,
Plus de criminalité	13,
Pas assez de contrôles aux frontières extérieures	14,
Autre (SPONTANE)	15,
NSP	16,

EB63.4 QA12

QA14 L'Union européenne vous donne-t-elle un sentiment d' / de ... ?

(MONTRER CARTE - LIRE - PLUSIEURS REPONSES POSSIBLES)

Enthousiasme	1,
Espoir	2,
Confiance	3,
Indifférence	4,
Inquiétude	5,
Méfiance	6,
Rejet	7,
NSP	8,

EB63.4 QA13

QA15 Please tell me for each statement, whether you tend to agree or tend to disagree.

	(READ OUT)	Tend to agree	Tend to disagree	DK
--	------------	---------------	------------------	----

1	My voice counts in the European Union	1	2	3
2	I understand how the European Union works	1	2	3

EB63.4 QA14a&b TREND MODIFIED

QA15 Etes-vous plutôt d'accord ou plutôt pas d'accord avec les affirmations suivantes ?

	(LIRE)	Plutôt d'accord	Plutôt pas d'accord	NSP
--	--------	-----------------	---------------------	-----

1	Ma voix compte dans l'Union européenne	1	2	3
2	Je comprends le fonctionnement de l'Union européenne	1	2	3

EB63.4 QA14a TREND MODIFIE

QA16

To what extent do you agree or disagree with each of the following?

(SHOW CARD – ONE ANSWER PER LINE)

	(READ OUT)	Totally agree	Tend to agree	Tend to disagree	Totally disagree	DK
1	I feel very much involved in European affairs	1	2	3	4	5
2	I would like to be more involved in European affairs but I do not know how to go about it	1	2	3	4	5
3	European institutions should make more efforts to further involve EU citizens in European affairs	1	2	3	4	5
4	The national Government in (OUR COUNTRY) should make more efforts to further involve its citizens in European affairs	1	2	3	4	5
5	The local Government in (OUR COUNTRY) should make more efforts to further involve its citizens in European affairs	1	2	3	4	5

EB64.2 NEW

QA16

Dans quelle mesure êtes-vous d'accord ou pas d'accord avec les propositions suivantes ?

(MONTRER CARTE – UNE REPONSE PAR LIGNE)

	(LIRE)	Tout à fait d'accord	Plutôt d'accord	Plutôt pas d'accord	Pas du tout d'accord	NSP
1	Je me sens très impliqué(e) dans les affaires européennes	1	2	3	4	5
2	Je voudrais m'impliquer plus dans les affaires européennes mais je ne sais pas comment faire	1	2	3	4	5
3	Les institutions européennes devraient faire plus d'efforts pour impliquer davantage les citoyens de l'Union européenne dans les affaires européennes	1	2	3	4	5
4	Le Gouvernement national en (NOTRE PAYS) devrait faire plus d'efforts pour impliquer davantage les citoyens de l'Union européenne dans les affaires européennes	1	2	3	4	5
5	Le Gouvernement local en (NOTRE PAYS) devrait faire plus d'efforts pour impliquer davantage les citoyens de l'Union européenne dans les affaires européennes	1	2	3	4	5

EB64.2 NOUVEAU

QA17a	In your opinion, what is the current speed of building Europe? Please look at these figures. N°1 is standing still, N°7 is running as fast as possible. Choose the one which best corresponds with your opinion of the current speed of building Europe.
-------	--

QA17b	And which corresponds best to the speed you would like?
-------	---

(SHOW CARD WITH SCALE)

READ OUT	QA17a CURRENT SPEED	QA17b DESIRED SPEED
Standstill	1	1
	2	2
	3	3
	4	4
	5	5
	6	6
Runs as fast as possible	7	7
DK	8	8

EB62.0 Q19a&b TREND

QA17a	A votre avis, quelle est la vitesse actuelle de la construction européenne ? Veuillez regarder ces personnages. Le N°1 ne bouge pas, le N° 7 court aussi vite que possible. Choisissez celui qui correspond le mieux à votre opinion sur la vitesse actuelle de la construction européenne.
-------	---

QA17b	Et quel est le personnage qui correspond le mieux à la vitesse de construction européenne que vous souhaiteriez ?
-------	---

(MONTRER CARTE AVEC ECHELLE)

LIRE	QA17a VITESSE ACTUELLE	QA17b VITESSE SOUHAITEE
Ne bouge pas	1	1
	2	2
	3	3
	4	4
	5	5
	6	6
Court aussi vite que possible	7	7
NSP	8	8

EB62.0 Q19a&b TREND

DO NOT ASK ITEM 10 in BE, DE, EL, ES, FR, IE, IT, LU, NL, AT, PT and FI (EURO ZONE)

QA18 Some people may have fears about the building of Europe, the European Union. Here is a list of things which some people say they are afraid of. For each one, please tell me if you, personally, are currently afraid of it, or not?

	(READ OUT)	Currently afraid of it	Not currently afraid of it	DK
--	------------	------------------------	----------------------------	----

1	A loss of power for smaller Member States	1	2	3
2	An increase in drug trafficking and international organised crime	1	2	3
3	Our language being used less and less	1	2	3
4	Our country paying more and more to the European Union	1	2	3
5	The loss of social benefits	1	2	3
6	The loss of national identity and culture	1	2	3
7	An economic crisis	1	2	3
8	The transfer of jobs to other Member Countries which have lower production costs	1	2	3
9	More difficulties for (NATIONALITY) farmers	1	2	3
10	The end of (NATIONAL CURRENCY)	1	2	3

EB63.4 QA16

NE PAS POSER L'ITEM 10 EN BE,DE,EL, ES, FR, IE, IT, LU, NL, AT, PT et FI (ZONE EURO)

QA18 Certaines personnes peuvent avoir des craintes concernant l'Europe qui se construit, l'Union européenne. Voici une liste de choses que certains disent craindre. Pour chacune d'entre elles, pouvez-vous me dire si, personnellement, vous la craignez actuellement, ou pas.

	(LIRE)	Craint actuellement	Ne craint pas actuellement	NSP
--	--------	---------------------	----------------------------	-----

1	Une perte de pouvoir pour les plus petits Etats membres	1	2	3
2	Une augmentation du trafic de drogue et du crime organisé international	1	2	3
3	Que notre langue soit de moins en moins utilisée	1	2	3
4	Que notre pays paie de plus en plus à l'Union européenne	1	2	3
5	La perte des avantages sociaux	1	2	3
6	La perte de notre identité et de notre culture nationales	1	2	3
7	Une crise économique	1	2	3
8	Le transfert d'emplois vers d'autres Pays membres où l'on produit moins cher	1	2	3
9	Plus de difficultés pour les agriculteurs (NATIONALITE)	1	2	3
10	La fin de (MONNAIE NATIONALE)	1	2	3

EB63.4 QA16

ASK ALL

QA19 About how often do you...?

(SHOW CARD)

	(READ OUT)	Every day	Several times a week	Once or twice a week	Less often	Never	DK
1	Watch television news programmes	1	2	3	4	5	6
2	Read the news in daily newspapers	1	2	3	4	5	6
3	Listen to radio news programmes	1	2	3	4	5	6

EB63.4 QA17

QA20 Using this scale, how much do you feel you know about the European Union, its policies, its institutions?

(SHOW CARD WITH SCALE)

Know nothing at all					Know a great deal				
1	2	3	4	5	6	7	8	9	10

DK 11

EB63.4 QA18

A TOUS

QA19 Tous les combien de temps à peu près ... ?

(MONTRER CARTE)

	(LIRE)	Tous les jours	Plusieurs fois par semaine	Une ou deux fois par semaine	Moins souvent	Jamais	NSP
1	Regardez-vous les émissions d'information à la télévision	1	2	3	4	5	6
2	Lisez-vous les nouvelles dans les journaux quotidiens	1	2	3	4	5	6
3	Ecoutez-vous les émissions d'information à la radio	1	2	3	4	5	6

EB63.4 QA17

QA20 En utilisant cette échelle, combien estimez-vous en savoir sur l'Union européenne, ses politiques, ses institutions ?

(MONTRER CARTE AVEC ECHELLE)

Ne sait rien du tout					En sait beaucoup				
1	2	3	4	5	6	7	8	9	10

NSP 11

EB63.4 QA18

--

--

QA21	Which of the following statements comes closest to your opinion?
------	--

QA21	Laquelle des propositions suivantes se rapproche le plus de votre {13}opinion ?
------	---

(SHOW CARD – READ OUT – ONE ANSWER ONLY)
--

(MONTRER CARTE – LIRE – UNE SEULE REPONSE)
--

I really need to know a lot more about the European Union	1
I would like to have some more information about the European Union	2
As far as I am concerned I am happy with what I already know	3
DK	4

J'ai réellement besoin d'en savoir beaucoup plus sur l'Union européenne	1
Je souhaiterais avoir plus d'information sur l'Union européenne	2
En ce qui me concerne, je suis content(e) du niveau de mes connaissances	3
NSP	4

EB49.0 Q8

EB49.0 Q8

QA22	On which European Union topics or policy areas would you like more information?

(SHOW CARD – READ OUT – MULTIPLE ANSWERS POSSIBLE)

The countries and citizens of the European Union	1,
The European currency	2,
The enlargement of the European Union to include new countries	3,
Your rights as a European citizen	4,
The way European institutions work	5,
Foreign policy/ External affairs	6,
The single European market	7,
Employment policy	8,
Agriculture and fisheries policy	9,
Co-operation and development aid policy, humanitarian aid	10,
Environmental and nuclear safety policy	11,
Science, research and development policy	12,
Regional policy, assisting less developed regions	13,
Measures for education, training and youth	14,
TV and film policy	15,
Cultural policy	16,
Consumer policy	17,
Health and social policy	18,
DK	19,

EB49.0 Q9

QA22	Sur quels sujets ou domaines politiques de l'Union européenne aimeriez-vous avoir plus d'informations ?

(MONTRER CARTE – LIRE – PLUSIEURS REPONSES POSSIBLES)

Les pays et citoyens de l'Union européenne	1,
La monnaie européenne	2,
L'élargissement de l'Union européenne pour inclure de nouveaux pays	3,
Vos droits en tant que citoyen européen	4,
La façon dont fonctionnent les institutions européennes	5,
La politique extérieure/ Les Affaires étrangères	6,
Le marché unique européen	7,
La politique de l'emploi	8,
La politique de l'agriculture et de la pêche	9,
La politique de coopération et d'aide au développement, l'aide humanitaire	10,
La politique sur l'environnement et la sécurité nucléaire	11,
La politique dans les domaines de la science, de la recherche et du développement	12,
La politique régionale en matière d'aide aux régions les moins développées	13,
Les mesures dans le domaine de l'éducation, de la formation et de la jeunesse	14,
La politique en matière de télévision et de cinéma	15,
La politique culturelle	16,
La politique des consommateurs	17,
La politique sociale et en matière de santé	18,
NSP	19,

EB49.0 Q9

QA23	When you are looking for information about the European Union, its policies, its institutions, which of the following sources do you use? Which else?
------	---

(SHOW CARD - READ OUT - MULTIPLE ANSWERS POSSIBLE)

Attending conferences, talks, meetings (M)	1,
Discussions with relatives, friends, colleagues	2,
Daily newspapers	3,
Other newspapers, magazines	4,
Television	5,
Radio	6,
The Internet	7,
Books, brochures, information leaflets	8,
Telephone (Info lines, Euro Direct, etc.) (M)	9,
Never look for such information, not interested (SPONTANEOUS)	10,
Other (SPONTANEOUS)	11,
DK	12,

EB63.4 QA19 TREND SLIGHTLY MODIFIED

QA24	Generally speaking, do you think that the (NATIONALITY) ... talks too much, about the right amount or too little about the European Union?
------	--

(ONE ANSWER PER LINE)

	(READ OUT)	Too much	Enough	Too little	DK
1	Television	1	2	3	4
2	Radio	1	2	3	4
3	Press	1	2	3	4

EB63.4 QA20a

QA23	Quand vous désirez obtenir des informations sur l'Union européenne, ses politiques et ses institutions, lesquelles des sources suivantes utilisez-vous ? Et encore ?
------	--

(MONTER CARTE - LIRE - PLUSIEURS REPONSES POSSIBLES)

Assister à des conférences, discussions, meetings (M)	1,
Discussions avec la famille, les amis, les collègues	2,
Journaux quotidiens	3,
Autres journaux, magazines	4,
Télévision	5,
Radio	6,
Internet	7,
Livres, brochures, fiches d'information	8,
Téléphone (Info lines, Europe Direct, etc.) (M)	9,
Ne cherche jamais ce type d'information, pas intéressé(e) (SPONTANE)	10,
Autre (SPONTANE)	11,
NSP	12,

EB63.4 QA19 TREND LEGEREMENT MODIFIE

QA24	En général, pensez-vous que la ... (NATIONALITE) parle trop, suffisamment ou trop peu de l'Union européenne ?
------	---

(UNE REPONSE PAR LIGNE)

	(LIRE)	Trop	Suffisamment	Trop peu	NSP
1	Télévision	1	2	3	4
2	Radio	1	2	3	4
3	Presse	1	2	3	4

EB63.4 QA20a

--

QA25	Do you think that the (NATIONALITY) ... presents the European Union too positively, objectively or too negatively?
------	--

(ONE ANSWER PER LINE)

	(READ OUT)	Too positively	Objectively	Too negatively	DK
--	------------	----------------	-------------	----------------	----

1	Television	1	2	3	4
2	Radio	1	2	3	4
3	Press	1	2	3	4

EB63.4 QA20b

QA26	Have you heard of...?
------	-----------------------

	(READ OUT)	Yes	No	DK
--	------------	-----	----	----

1	The European Parliament	1	2	3
2	The European Commission	1	2	3
3	The Council of the European Union	1	2	3
4	The Court of Justice of the European Communities	1	2	3
5	The European Ombudsman	1	2	3
6	The European Central Bank	1	2	3
7	the European Court of Auditors	1	2	3
8	the Committee of the Regions of the European Union	1	2	3
9	the Economic and Social Committee of the European Union	1	2	3

EB63.4 QA21 (1-2-3-4-6) - EB62.0 Q27 (5-7-8-9)
--

--

QA25	Pensez-vous que la ... (NATIONALITE) parle de l'Union européenne de façon trop positive, de façon objective ou de façon trop négative ?
------	---

(UNE REPONSE PAR LIGNE)

	(LIRE)	De façon trop positive	De façon objective	De façon trop négative	NSP
--	--------	------------------------	--------------------	------------------------	-----

1	Télévision	1	2	3	4
2	Radio	1	2	3	4
3	Presse	1	2	3	4

EB63.4 QA20b

QA26	Avez-vous déjà entendu parler ... ?
------	-------------------------------------

	(LIRE)	Oui	Non	NSP
--	--------	-----	-----	-----

1	Du Parlement européen	1	2	3
2	De la Commission européenne	1	2	3
3	Du Conseil de l'Union européenne	1	2	3
4	De la Cour de justice des Communautés européennes	1	2	3
5	Du Médiateur européen / l'Ombudsman	1	2	3
6	De la Banque centrale européenne	1	2	3
7	de la Cour des Comptes européenne	1	2	3
8	du Comité des Régions de l'Union européenne	1	2	3
9	du Comité Economique et Social de l'Union européenne	1	2	3

EB63.4 QA21 (1-2-3-4-6) - EB62.0 Q27 (5-7-8-9)
--

QA27	And, for each of them, please tell me if you tend to trust it or tend not to trust it?
------	--

	(READ OUT)	Tend to trust	Tend not to trust	DK
--	------------	---------------	-------------------	----

1	The European Parliament	1	2	3
2	The European Commission	1	2	3
3	The Council of the European Union	1	2	3
4	The Court of Justice of the European Communities	1	2	3
5	The European Ombudsman	1	2	3
6	The European Central Bank	1	2	3
7	The European Court of Auditors	1	2	3
8	The Committee of the Regions of the European Union	1	2	3
9	The Economic and Social Committee of the European Union	1	2	3

EB63.4 QA23 (1-2-3-4-6) - EB62.0 Q29 (5-7-8-9)

QA28	For each of the following statements about the European Union could you please tell me whether you think it is true or false?
------	---

	(READ OUT)	True.	False.	DK
--	------------	-------	--------	----

1	The European Union currently consists of fifteen Member States	1	2	3
2	The members of the European Parliament are directly elected by the citizens of the European Union	1	2	3
3	The European Union has its own anthem	1	2	3
4	The last European elections took place in June 2002	1	2	3

EB63.4 QA24

QA27	Et pour chacune d'entre elles, pourriez-vous me dire si vous avez plutôt confiance ou plutôt pas confiance en elle ?
------	--

	(LIRE)	Plutôt confiance	Plutôt pas confiance	NSP
--	--------	------------------	----------------------	-----

1	Le Parlement européen	1	2	3
2	La Commission européenne	1	2	3
3	Le Conseil de l'Union européenne	1	2	3
4	La Cour de justice des Communautés européennes	1	2	3
5	Le Médiateur européen / l'Ombudsman	1	2	3
6	La Banque centrale européenne	1	2	3
7	La Cour des Comptes européenne	1	2	3
8	Le Comité des Régions de l'Union européenne	1	2	3
9	Le Comité Economique et Social de l'Union européenne	1	2	3

EB63.4 QA23 (1-2-3-4-6) - EB62.0 Q29 (5-7-8-9)

QA28	Pour chacune des affirmations suivantes sur l'Union européenne, pourriez-vous me dire si elle vous semble vraie ou fausse ?
------	---

	(LIRE)	Vrai.	Faux.	NSP
--	--------	-------	-------	-----

1	L'Union européenne est actuellement composée de quinze Etats membres (M)	1	2	3
2	Les députés européens sont directement élus par les citoyens de l'Union européenne	1	2	3
3	L'Union européenne a son propre hymne	1	2	3
4	Les dernières élections européennes ont eu lieu en juin 2002	1	2	3

EB63.4 QA24

ASK QA29a AND QA29b ONLY in UK

QA29a In the European Union, each Member State, in turn, becomes the President of the Council of the European Union for six months. Right now, it's the turn of the United Kingdom. Have you recently read in the newspapers or heard on the radio or television anything about the United Kingdom's presidency? (M)

Yes	1
No	2
DK	3

EB63.4 QA25a TREND MODIFIED (COUNTRY)

QA29b Whether you have heard about it or not, do you think it is important or not that the United Kingdom is President of the Council of the European Union at this time? Would you say it is...? (M)

(READ OUT)

Very important	1
Important	2
Not very important	3
Not at all important	4
DK	5

EB63.4 QA25b TREND MODIFIED (COUNTRY)

ASK QA29c AND QA29d ONLY in AT

QA29c In the European Union, each Member State, in turn, becomes the President of the Council of the European Union for six months. From January the 1st 2006 it will be the turn of Austria. Have you recently read in the newspapers or heard on the radio or television anything about Austria's presidency? (M)

Yes	1
No	2
DK	3

EB63.4 QA25c TREND MODIFIED (COUNTRY)

POSER QA29a ET QA29b UNIQUEMENT en UK

QA29a Dans l'Union européenne, chaque Etat membre préside, à son tour, le Conseil de l'Union européenne pendant six mois. A l'heure actuelle, c'est le tour du Royaume Uni. Avez-vous récemment lu dans les journaux ou entendu à la radio ou à la télévision quelque chose au sujet de la présidence du Royaume Uni ? (M)

Oui	1
Non	2
NSP	3

EB63.4 QA25a TREND MODIFIE (PAYS)

QA29b Que vous ayez ou non entendu parler de quelque chose à ce sujet, pensez-vous que c'est ou non important que le Royaume Uni préside en ce moment le Conseil de l'Union européenne ? Diriez-vous que c'est ... ? (M)

(LIRE)

Très important	1
Important	2
Pas très important	3
Pas du tout important	4
NSP	5

EB63.4 QA25b TREND MODIFIE (PAYS)

POSER QA29c ET QA29d UNIQUEMENT en AT

QA29c Dans l'Union européenne, chaque Etat membre préside, à son tour, le Conseil de l'Union européenne pendant six mois. A partir du 1er Juillet 2005 ce sera le tour de l'Autriche. Avez-vous récemment lu dans les journaux ou entendu à la radio ou à la télévision quelque chose au sujet de la présidence autrichienne ? (M)

Oui	1
Non	2
NSP	3

EB63.4 QA25c TREND MODIFIE (PAYS)

QA29d Whether you have heard about it or not, do you think it is important or not that Austria will be President of the Council of the European Union from the 1st of January 2006? Would you say it is...? (M)

(READ OUT)

Very important	1
Important	2
Not very important	3
Not at all important	4
DK	5

EB63.4 QA25d TREND MODIFIED (COUNTRY)

ASK ALL

QA30 What do you think are the two most important issues facing (OUR COUNTRY) at the moment?

(SHOW CARD - READ OUT - MAX. 2 ANSWERS)

Crime	1,
Public transport	2,
Economic situation	3,
Rising prices/inflation	4,
Taxation	5,
Unemployment	6,
Terrorism	7,
Defence/Foreign affairs	8,
Housing	9,
Immigration	10,
Healthcare system	11,
The educational system	12,
Pensions	13,
Protecting the environment	14,
Other (SPONTANEOUS)	15,
DK	16,

EB63.4 QA26

QA29d Que vous ayez ou non entendu parler de quelque chose à ce sujet, pensez-vous que c'est ou non important que l'Autriche préside à partir du 1er Juillet 2005 le Conseil de l'Union européenne ? Diriez-vous que c'est ... ? (M)

(LIRE)

Très important	1
Important	2
Pas très important	3
Pas du tout important	4
NSP	5

EB63.4 QA25d TREND MODIFIE (PAYS)

A TOUS

QA30 A votre avis, quels sont les deux plus importants problèmes auxquels doit faire face (NOTRE PAYS) actuellement ?

(MONTRER CARTE - LIRE - MAX. 2 REPONSES)

L'insécurité	1,
Les transports en commun	2,
La situation économique	3,
La hausse des prix / l'inflation	4,
Les impôts	5,
Le chômage	6,
Le terrorisme	7,
La défense / la politique étrangère	8,
Le logement	9,
L'immigration	10,
Le système de santé	11,
Le système éducatif	12,
Les retraites / les pensions	13,
La protection de l'environnement	14,
Autre (SPONTANE)	15,
NSP	16,

EB63.4 QA26

QA31	For each of the following areas, do you think that decisions should be made by the (NATIONALITY) government, or made jointly within the European Union?
------	---

	READ OUT - ROTATE	(NATIONALITY) GOVERNMENT	JOINTLY WITHIN EUROPEAN UNION	DK
--	-------------------	-----------------------------	-------------------------------------	----

1	Fighting crime (N)	1	2	3
2	Taxation (N)	1	2	3
3	Fighting unemployment (M)	1	2	3
4	Fighting terrorism (N)	1	2	3
5	Defence and foreign affairs (M)	1	2	3
6	Immigration (N)	1	2	3
7	The education system (M)	1	2	3
8	Pensions (N)	1	2	3
9	Protecting the environment (M)	1	2	3
10	Health and social welfare	1	2	3
11	Agricultural and fishing policy (M)	1	2	3
12	Consumer protection (N)	1	2	3
13	Scientific and technological research (N)	1	2	3
14	Support for regions facing economic difficulties (N)	1	2	3
15	Energy policy (N)	1	2	3
16	Competition policy (N)	1	2	3

EB62.0 Q35a TREND MODIFIED

QA31	Pour chacun des domaines suivants, pensez-vous que les décisions devraient être prises par le gouvernement (NATIONALITE) ou qu'elles devraient être prises en commun au sein de l'Union européenne ?
------	--

	LIRE - ROTATION	GOUVERNEMENT (NATIONALITE)	EN COMMUN DANS L'UNION EUROPEENNE	NSP
--	-----------------	-------------------------------	--	-----

1	La lutte contre l'insécurité (N)	1	2	3
2	Les impôts (N)	1	2	3
3	La lutte contre le chômage (M)	1	2	3
4	La lutte contre le terrorisme (N)	1	2	3
5	La défense et la politique étrangère (M)	1	2	3
6	L'immigration (N)	1	2	3
7	Le système éducatif (M)	1	2	3
8	Les retraites (N)	1	2	3
9	La protection de l'environnement (M)	1	2	3
10	La santé et la sécurité sociale	1	2	3
11	La politique agricole et de la pêche (M)	1	2	3
12	La protection des consommateurs (N)	1	2	3
13	La recherche scientifique et technologique (N)	1	2	3
14	Le support des régions qui ont des difficultés économiques (N)	1	2	3
15	La politique énergétique (N)	1	2	3
16	La politique concernant la concurrence (N)	1	2	3

EB62.0 Q35a TREND MODIFIE

QA32	What is your opinion on each of the following statements? Please tell me for each statement, whether you are for it or against it.
------	--

	(READ OUT - ROTATE)	For	Against	DK
1	A European Monetary Union with one single currency, the euro	1	2	3
2	A common foreign policy among the Member States of the European Union, towards other countries	1	2	3
3	A common defence and security policy among European Union Member States	1	2	3
4	Further enlargement of the European Union to include other countries in future years	1	2	3
5	A constitution for the European Union	1	2	3
6	The speed of building Europe being faster in one group of countries than in the other countries	1	2	3
7	Teaching school children about the way European Union institutions work	1	2	3

EB63.4 QA28

QA32	Quelle est votre opinion sur chacune des propositions suivantes ? Veuillez me dire, pour chaque proposition, si vous êtes pour ou si vous êtes contre.
------	--

	(LIRE - ROTATION)	Pour	Contre	NSP
1	Une union monétaire européenne avec une seule monnaie, l'euro	1	2	3
2	Une politique étrangère commune aux pays de l'Union européenne vis-à-vis des autres pays	1	2	3
3	Une politique de sécurité et de défense commune des Etats membres de l'Union européenne	1	2	3
4	L'élargissement de l'Union européenne à d'autres pays dans les années à venir	1	2	3
5	Une constitution pour l'Union européenne	1	2	3
6	Une vitesse de la construction européenne plus élevée dans un groupe de pays que dans les autres pays	1	2	3
7	Apprendre aux enfants, à l'école, la façon dont les institutions de l'Union européenne fonctionnent	1	2	3

EB63.4 QA28

QA33a	There is a lot of talk these days about what (OUR COUNTRY)'s goals should be for the next ten or fifteen years. On this card are listed some of the goals that different people say should be given top priority. Would you please say which one of them you, yourself, consider to be most important in the long run?
-------	--

QA33b	And what would be your second choice?
-------	---------------------------------------

(SHOW CARD – ONE ANSWER ONLY)

(READ OUT)	QA33a First most important goal	QA33b Second most important goal
Maintaining order in the country	1	1
Giving people more say in important Government decisions	2	2
Fighting rising prices	3	3
Protecting freedom of speech	4	4
DK	5	5

EB52.1 Q12a&b

QA33a	On entend dire beaucoup de choses au sujet des buts que (NOTRE PAYS) devrait s'efforcer d'atteindre au cours des 10 ou 15 prochaines années. Sur cette carte sont mentionnés les buts que certains voudraient voir atteints en priorité. Voudriez-vous m'indiquer celui qui vous paraît, pour vous personnellement, comme le plus important à long terme ?
-------	--

QA33b	Et en second lieu, qu'est-ce qui vous paraît le plus important ?
-------	--

(MONTRER CARTE – UNE SEULE REPONSE)

(LIRE)	QA33a Premier but le plus important	QA33b Deuxième but le plus important
Maintenir l'ordre dans le pays	1	1
Augmenter la participation des citoyens aux décisions du Gouvernement	2	2
Combattre la hausse des prix	3	3
Garantir la liberté d'expression	4	4
NSP	5	5

EB52.1 Q12a&b

QA34	From the following list of actions, could you tell me what should be, for you, the three actions that the European Union should follow in priority.
------	---

(SHOW CARD - READ OUT - MAX. 3 ANSWERS)

Welcoming new Member Countries	1,
Getting closer to European citizens, for example by giving them more information about the European Union, its policies and its institutions	2,
Successfully implementing the single European currency, the euro	3,
Fighting poverty and social exclusion	4,
Protecting the environment	5,
Guaranteeing the quality of food products	6,
Protecting consumers and guaranteeing the quality of other products	7,
Fighting unemployment	8,
Reforming the institutions of the European Union and the way they work	9,
Fighting organised crime and drug trafficking	10,
Asserting the political and diplomatic importance of the European Union around the world	11,
Maintaining peace and security in Europe	12,
Guaranteeing the rights of the individual and respect for the principles of democracy in Europe	13,
Fighting terrorism	14,
Fighting illegal immigration	15,
Others (SPONTANEOUS)	16,
None of them (SPONTANEOUS)	17,
DK	18,

EB63.4 QA29

QA35	In your opinion, should decisions concerning European defence policy be taken by national governments, by NATO or by the European Union?
------	--

(ONE ANSWER ONLY)

National governments	1
NATO	2
The European Union	3
Other (SPONTANEOUS)	4
DK	5

EB61 Q31

QA34	Parmi la liste d'actions suivante, pourriez-vous me dire quelles devraient être, pour vous, les trois actions que l'Union européenne devrait poursuivre en priorité.
------	--

(MONTRER CARTE - LIRE - MAX. 3 REPONSES)

Accueillir de nouveaux Pays membres	1,
Etre plus proche des citoyens européens, par exemple en les informant davantage sur l'Union européenne, ses politiques et ses institutions	2,
Réussir la mise en place de la monnaie unique européenne, l'euro	3,
Lutter contre la pauvreté et l'exclusion sociale	4,
Protéger l'environnement	5,
Garantir la qualité des produits alimentaires	6,
Protéger les consommateurs et garantir la qualité des autres produits	7,
Lutter contre le chômage	8,
Réformer les institutions de l'Union européenne et leur fonctionnement	9,
Lutter contre le crime organisé et le trafic de drogue	10,
Affirmer l'importance politique et diplomatique de l'Union européenne dans le monde	11,
Préserver la paix et la sécurité en Europe	12,
Garantir les droits de l'individu et le respect des principes démocratiques en Europe	13,
Lutter contre le terrorisme	14,
Lutter contre l'immigration clandestine	15,
Autres (SPONTANE)	16,
Aucune de celles-ci (SPONTANE)	17,
NSP	18,

EB63.4 QA29

QA35	Selon vous, les décisions concernant la politique européenne de défense devraient-elles être prises par les gouvernements nationaux, l'OTAN ou l'Union européenne ?
------	---

(UNE SEULE REPONSE)

Les gouvernements nationaux	1
OTAN	2
L'Union européenne	3
Autre (SPONTANE)	4
NSP	5

EB61 Q31

--

QA36	With which of the following two statements do you most agree?
------	---

(READ OUT - ONE ANSWER ONLY)

The European Union should have greater financial means given its political objectives	1
The European Union's political objectives do not justify an increase in the Union's budget	2
DK	3

EB63.4 QA30

QA37	On which of the following do you think most of the European Union budget is spent?
------	--

(SHOW CARD - READ OUT - ONE ANSWER ONLY)
--

Employment and social affairs	1
Agriculture	2
Scientific research	3
Regional aid	4
Foreign policy and aid to countries outside the European Union	5
Administrative and personnel costs, buildings	6
Other (SPONTANEOUS)	7
DK	8

EB63.4 QA31

--

QA36	Avec laquelle des deux propositions suivantes, êtes-vous le plus d'accord ?
------	---

(LIRE - UNE SEULE REPONSE)

Compte tenu de ses objectifs politiques, l'Union européenne devrait avoir plus de moyens financiers	1
Les objectifs politiques de l'Union européenne ne justifient pas une augmentation du budget de l'Union	2
NSP	3

EB63.4 QA30

QA37	A votre avis, dans quel domaine l'Union européenne dépense-t-elle la plus grande partie de son budget ?
------	---

(MONTRER CARTE - LIRE - UNE SEULE REPONSE)
--

L'emploi et les affaires sociales	1
L'agriculture	2
La recherche scientifique	3
Les aides régionales	4
La politique étrangère et l'aide aux pays en-dehors de l'Union européenne	5
Les frais administratifs et les frais de personnel, les bâtiments	6
Autre (SPONTANE)	7
NSP	8

EB63.4 QA31

QA38a	In your opinion, would you say that the United States tend to play a positive role, a negative role or neither a positive nor a negative role regarding...?
-------	---

	(READ OUT)	Positive	Negative	Neither positive nor negative	DK
--	------------	----------	----------	-------------------------------	----

1	Peace in the world	1	2	3	4
2	The fight against terrorism	1	2	3	4
3	Growth of the world economy	1	2	3	4
4	The fight against poverty in the world	1	2	3	4
5	Protection of the environment	1	2	3	4

EB63.4 QA33a

QA38b	And in your opinion, does the European Union tend to play a positive role, a negative role or neither positive nor negative role regarding...?
-------	--

	(READ OUT)	Positive	Negative	Neither positive nor negative	DK
--	------------	----------	----------	-------------------------------	----

1	Peace in the world	1	2	3	4
2	The fight against terrorism	1	2	3	4
3	The growth of the world economy	1	2	3	4
4	The fight against poverty in the world	1	2	3	4
5	The protection of the environment	1	2	3	4

EB63.4 QA33b

QA38a	A vos yeux, les Etats-Unis jouent-ils plutôt un rôle positif, plutôt un rôle négatif ou ni l'un ni l'autre en ce qui concerne ... ?
-------	---

	(LIRE)	Positif	Négatif	Ni l'un ni l'autre	NSP
--	--------	---------	---------	--------------------	-----

1	La paix dans le monde	1	2	3	4
2	La lutte contre le terrorisme	1	2	3	4
3	La croissance de l'économie mondiale	1	2	3	4
4	La lutte contre la pauvreté dans le monde	1	2	3	4
5	La protection de l'environnement	1	2	3	4

EB63.4 QA33a

QA38b	Et à vos yeux, l'Union européenne joue-t-elle plutôt un rôle positif, plutôt un rôle négatif ou ni l'un ni l'autre en ce qui concerne ... ?
-------	---

	(LIRE)	Positif	Négatif	Ni l'un ni l'autre	NSP
--	--------	---------	---------	--------------------	-----

1	La paix dans le monde	1	2	3	4
2	La lutte contre le terrorisme	1	2	3	4
3	La croissance de l'économie mondiale	1	2	3	4
4	La lutte contre la pauvreté dans le monde	1	2	3	4
5	La protection de l'environnement	1	2	3	4

EB63.4 QA33b

--

QA39	Do you ever think of yourself as not only (NATIONALITY), but also European? Does this happen often, sometimes or never?
------	---

(ONE ANSWER ONLY)

Often	1
Sometimes	2
Never	3
DK	4

EB37.0

QA40	In the near future, do you see yourself as...?
------	--

(SHOW CARD - READ OUT - ONE ANSWER ONLY)
--

(NATIONALITY) only	1
(NATIONALITY) and European	2
European and (NATIONALITY)	3
European only	4
DK	5

EB62.0 Q43a ballot A

QA41	Would you say you are very proud, fairly proud, not very proud, not at all proud to be (NATIONALITY)?
------	---

(NATIONALITY AS SPECIFIED IN QUESTION 1 OF QUESTIONNAIRE - ONE ANSWER ONLY)

Very proud	1
Fairly proud	2
Not very proud	3
Not at all proud	4
DK	5

EB62.0 Q45

--

QA39	Vous arrive-t-il de penser que vous êtes non seulement un (NATIONALITE), mais aussi un Européen ? Cela vous arrive-t-il souvent, quelque fois ou jamais ?
------	---

(UNE SEULE REPONSE)

Souvent	1
Quelque fois	2
Jamais	3
NSP	4

EB37.0

QA40	Dans un avenir proche, vous voyez-vous ... ?
------	--

(MONTRER CARTE - LIRE - UNE SEULE REPONSE)
--

(NATIONALITE) uniquement	1
(NATIONALITE) et Européen(ne)	2
Européen(ne) et (NATIONALITE)	3
Européen(ne) uniquement	4
NSP	5

EB62.0 Q43a ballot A

QA41	Diriez-vous que vous êtes très fièr(e), assez fièr(e), assez peu fièr(e), pas du tout fièr(e) d'être (NATIONALITE) ?
------	--

(NATIONALITE COMME SPECIFIE A LA QUESTION 1 DU QUESTIONNAIRE - UNE SEULE REPONSE)

Très fièr(e)	1
Assez fièr(e)	2
Assez peu fièr(e)	3
Pas du tout fièr(e)	4
NSP	5

EB62.0 Q45

QA42	And would you say you are very proud, fairly proud, not very proud, not at all proud to be European?
------	--

(ONE ANSWER ONLY)

Very proud	1
Fairly proud	2
Not very proud	3
Not at all proud	4
I do not feel European	6
DK	5

EB62.0 Q46

QA43	And do you ever think of yourself as a citizen of the world? Does this happen often, sometimes or never?
------	--

(ONE ANSWER ONLY)

Often	1
Sometimes	2
Never	3
DK	4

EB64.2 NEW

QA42	Et diriez-vous que vous êtes très fièr(e), assez fièr(e), assez peu fièr(e), pas du tout fièr(e) d'être Européen(ne) ?
------	--

(UNE SEULE REPONSE)

Très fièr(e)	1
Assez fièr(e)	2
Assez peu fièr(e)	3
Pas du tout fièr(e)	4
Je ne me sens pas Européen	6
NSP	5

EB62.0 Q46

QA43	Et vous arrive-t-il de penser que vous êtes un citoyen du monde? Cela vous arrive-t-il souvent, quelquefois ou jamais ?
------	---

(UNE SEULE REPONSE)

Souvent	1
Quelquefois	2
Jamais	3
NSP	4

EB64.2 NOUVEAU

QA44	For each of the following countries, would you be in favour or against it becoming part of the European Union in the future?
------	--

(ROTATE)

(READ OUT)	In favour	Against	DK
------------	-----------	---------	----

1	Switzerland	1	2	3
2	Norway	1	2	3
3	Bosnia and Herzegovina	1	2	3
4	Croatia	1	2	3
5	The Former Yugoslav Republic of Macedonia (FYROM)	1	2	3
6	Serbia and Montenegro	1	2	3
7	Iceland	1	2	3
8	Albania	1	2	3
9	Bulgaria	1	2	3
10	Romania	1	2	3
11	Ukraine	1	2	3
12	Turkey	1	2	3

EB63.4 QB2

QA44	Pour chacun des pays suivants, seriez-vous favorable ou défavorable à ce qu'à l'avenir, il fasse partie de l'Union européenne ?
------	---

(ROTATION)

(LIRE)	En faveur	Contre	NSP
--------	-----------	--------	-----

1	Suisse	1	2	3
2	Norvège	1	2	3
3	Bosnie-Herzégovine	1	2	3
4	Croatie	1	2	3
5	Ancienne République yougoslave de Macédoine	1	2	3
6	Serbie et Monténégro	1	2	3
7	Islande	1	2	3
8	Albanie	1	2	3
9	Bulgarie	1	2	3
10	Roumanie	1	2	3
11	Ukraine	1	2	3
12	Turquie	1	2	3

EB63.4 QB2

QA45	For each of the following please tell me whether you totally agree, tend to agree, tend to disagree or totally disagree.
------	--

(SHOW CARD)

		Totally agree	Tend to agree	Tend to disagree	Totally disagree	DK
1	Turkey partly belongs to Europe by its geography	1	2	3	4	5
2	Turkey partly belongs to Europe by its history	1	2	3	4	5
3	Turkey's accession to the European Union would strengthen the security in this region	1	2	3	4	5
4	Turkey's accession to the European Union would favour the mutual comprehension of European and Muslim values	1	2	3	4	5
5	The cultural differences between Turkey and the European Union Member States are too significant to allow for this accession	1	2	3	4	5
6	Turkey's accession would favour the rejuvenation of an ageing European population	1	2	3	4	5
7	Turkey's joining could risk favouring immigration to more developed countries in the European Union	1	2	3	4	5

QA45	Pour chacune des propositions suivantes, dites-moi si vous êtes tout à fait d'accord, plutôt d'accord, plutôt pas d'accord ou pas du tout d'accord.
------	---

(MONTRER CARTE)

		Tout à fait d'accord	Plutôt d'accord	Plutôt pas d'accord	Pas du tout d'accord	NSP
1	La Turquie appartient en partie à l'Europe de par sa géographie	1	2	3	4	5
2	La Turquie appartient en partie à l'Europe de par son histoire	1	2	3	4	5
3	L'adhésion de la Turquie à l'Union européenne renforcerait la sécurité dans la région	1	2	3	4	5
4	L'adhésion de la Turquie à l'Union européenne favoriserait la compréhension mutuelle des valeurs européennes et musulmanes	1	2	3	4	5
5	Les différences culturelles entre la Turquie et les Etats membres de l'Union européenne sont trop importantes pour permettre cette adhésion	1	2	3	4	5
6	L'adhésion de la Turquie favoriserait le rajeunissement d'une population européenne vieillissante	1	2	3	4	5
7	L'adhésion de la Turquie risquerait d'encourager l'immigration vers les pays les plus développés de l'Union européenne	1	2	3	4	5

8	To join the European Union in about ten years, Turkey will have to respect systematically Human Rights	1	2	3	4	5
9	To join the European Union in about ten years, Turkey will have to significantly improve the state of its economy	1	2	3	4	5

EB63.4 QB3

DO NOT ASK in ES, EL, IT, SI, HU, LU, CY, MT, SK, LV, AT, DE and LT

QA46	According to what you know, would you say that you are in favour of or opposed to the European Constitution?
------	--

(READ OUT - ONE ANSWER ONLY)

Totally in favour	1
Fairly in favour (M)	2
Fairly opposed (M)	3
Totally opposed	4
DK	5

EB63.4 QC2 (FILTER MODIFIED)

ASK ALL

QA47	For each of the following please tell me whether you totally agree, tend to agree, tend to disagree or totally disagree. If all Member States adopt the Treaty establishing a Constitution for Europe, it will make the running of the European Union...
------	--

(ONE ANSWER PER LINE)

	(READ OUT)	Totally agree	Tend to agree	Tend to disagree	Totally disagree	DK
--	------------	---------------	---------------	------------------	------------------	----

1	More democratic	1	2	3	4	5
2	More efficient	1	2	3	4	5
3	More transparent	1	2	3	4	5

EB63.4 QC8

8	Pour pouvoir adhérer à l'Union européenne dans une dizaine d'années, la Turquie devra respecter systématiquement les droits de l'homme	1	2	3	4	5
9	Pour pouvoir adhérer à l'Union européenne dans une dizaine d'années, la Turquie devra avoir amélioré significativement son niveau économique	1	2	3	4	5

EB63.4 QB3

NE PAS POSER en ES, EL, IT, SI, HU, LU, CY, MT, SK, LV, AT, DE et LT

QA46	D'après ce que vous en savez, diriez-vous que vous êtes favorable ou opposé(e) à la Constitution européenne ?
------	---

(LIRE - UNE SEULE REPONSE)

Tout à fait favorable	1
Plutôt favorable	2
Plutôt opposé(e)	3
Tout à fait opposé(e)	4
NSP	5

EB63.4 QC2 (FILTRE MODIFIE)

A TOUS

QA47	Pour chacune des propositions suivantes, dites-moi si vous êtes tout à fait d'accord, plutôt d'accord, plutôt pas d'accord ou pas du tout d'accord. Si tous les Etats membres adoptaient le traité établissant une Constitution pour l'Europe, cela rendrait le fonctionnement de l'Union européenne ... ?
------	--

(UNE REPONSE PAR LIGNE)

	(LIRE)	Tout à fait d'accord	Plutôt d'accord	Plutôt pas d'accord	Pas du tout d'accord	NSP
--	--------	----------------------	-----------------	---------------------	----------------------	-----

1	Plus démocratique	1	2	3	4	5
2	Plus efficace	1	2	3	4	5
3	Plus transparent	1	2	3	4	5

EB63.4 QC8

QA48	For each of the following please tell me whether you totally agree, tend to agree, tend to disagree or totally disagree. If all Member States adopt the Treaty establishing a Constitution for Europe, it will make the European Union...
------	---

(ONE ANSWER PER LINE)

	(READ OUT)	Totally agree	Tend to agree	Tend to disagree	Totally disagree	DK
--	------------	---------------	---------------	------------------	------------------	----

1	Stronger in the world	1	2	3	4	5
2	More competitive economically	1	2	3	4	5
3	More socially-minded	1	2	3	4	5

EB63.4 QC9

ASK ONLY IN EU25

QA49	13 countries have ratified the European Constitution, but France and the Netherlands voted "no". Which of the following best describes your view?
------	---

(READ OUT - ONE ANSWER ONLY)

The European Union Member States should continue the ratification process of the European Constitution	1
The European Constitution should be renegotiated	2
The European Constitution should be dropped	3
DK	4

EB64.2 NEW

QA48	Et pour chacune des propositions suivantes, dites-moi si vous êtes tout à fait d'accord, plutôt d'accord, plutôt pas d'accord ou pas du tout d'accord. Si tous les Etats membres adoptaient le traité établissant une Constitution pour l'Europe, cela rendrait l'Union européenne ...
------	--

(UNE REPONSE PAR LIGNE)

	(LIRE)	Tout à fait d'accord	Plutôt d'accord	Plutôt pas d'accord	Pas du tout d'accord	NSP
--	--------	----------------------	-----------------	---------------------	----------------------	-----

1	Plus forte dans le monde	1	2	3	4	5
2	Plus compétitive économiquement	1	2	3	4	5
3	Plus sociale	1	2	3	4	5

EB63.4 QC9

POSER UNIQUEMENT EN UE25

QA49	13 pays ont ratifié la Constitution européenne, mais la France et les Pays-Bas ont voté "non". Laquelle des propositions reflète le mieux votre opinion ?
------	---

(LIRE - UNE SEULE REPONSE)

Les Etats membres de l'Union européenne devraient continuer le processus de ratification	1
La Constitution européenne devrait être renégociée	2
La Constitution européenne devrait être annulée	3
NSP	4

EB64.2 NOUVEAU

ASK ALL

QA50 Which of the two following statements, best describes your view?

(READ OUT - ONE ANSWER ONLY)

A European Constitution is necessary to ensure that the European Institutions work well	1
A European Constitution is not necessary to ensure that the European Institutions work well	2
DK	3

EB64.2 NEW

QA51 In general, would you say that the quality of life in Europe at the moment is better or less good than in...? (M)

(SHOW CARD)

	(READ OUT)	Much better	Somewhat better	Somewhat less good	Definitely less good	Identical (SPONTANEOUS)	DK
--	------------	-------------	-----------------	--------------------	----------------------	-------------------------	----

1	The United States	1	2	3	4	5	6
2	Japan	1	2	3	4	5	6
3	China	1	2	3	4	5	6
4	India	1	2	3	4	5	6

EB63.4 QD4 TREND SLIGHTLY MODIFIED

A TOUS

QA50 Laquelle de ces propositions, reflète le mieux votre opinion ?

(LIRE - UNE SEULE REPONSE)

Une Constitution européenne est nécessaire pour assurer le bon fonctionnement des institutions européennes	1
Une Constitution européenne n'est pas nécessaire pour assurer le bon fonctionnement des institutions européennes	2
NSP	3

EB64.2 NOUVEAU

QA51 D'une manière générale, diriez-vous que la qualité de vie en Europe en ce moment est meilleure ou moins bonne que celle ... ? (M)

(MONTRER CARTE)

	(LIRE)	Vraiment meilleure	Un peu meilleure	Un peu moins bonne	Vraiment moins bonne	Identique (SPONTANEOUS)	NSP
--	--------	--------------------	------------------	--------------------	----------------------	-------------------------	-----

1	Des États Unis	1	2	3	4	5	6
2	Du Japon	1	2	3	4	5	6
3	De la Chine	1	2	3	4	5	6
4	De l'Inde	1	2	3	4	5	6

EB63.4 QD4 TREND LEGEREMENT MODIFIE

QA52	Would you say that the European economy is performing better, performing worse or performing as well as the ... economy?
------	--

(SHOW CARD)

	(READ OUT)	Performing better	Performing worse	Performing as well as	DK
--	------------	-------------------	------------------	-----------------------	----

1	American	1	2	3	4
2	Japanese	1	2	3	4
3	Chinese	1	2	3	4
4	Indian	1	2	3	4

EB63.4 QD5a

QA53	For each of the following, please tell me whether in your opinion the European Union is ahead, behind or at the same level as the United States.
------	--

(SHOW CARD - ONE ANSWER PER LINE)

	(READ OUT)	Ahead	Behind	At the same level	DK
--	------------	-------	--------	-------------------	----

1	Scientific research	1	2	3	4
2	Medical research	1	2	3	4
3	Protection of the environment	1	2	3	4
4	Innovation technology	1	2	3	4
5	The healthcare system	1	2	3	4
6	Education	1	2	3	4
7	Fighting social disparities	1	2	3	4
8	Fighting unemployment	1	2	3	4
9	Fighting discrimination	1	2	3	4
10	The creation of new companies	1	2	3	4

EB63.4 QD5b

QA52	Diriez-vous que l'économie européenne est plus performante, moins performante ou aussi performante que l'économie ... ?
------	---

(MONTRER CARTE)

	(LIRE)	Plus performante	Moins performante	Aussi performante	NSP
--	--------	------------------	-------------------	-------------------	-----

1	Américaine	1	2	3	4
2	Japonaise	1	2	3	4
3	Chinoise	1	2	3	4
4	Indienne	1	2	3	4

EB63.4 QD5a

QA53	Pour chacun des domaines suivants, dites-moi si selon vous l'Union européenne est en avance, en retard ou au même niveau que les Etats-Unis.
------	--

(MONTRER CARTE - UNE REPONSE PAR LIGNE)

	(LIRE)	En avance	En retard	Au même niveau	NSP
--	--------	-----------	-----------	----------------	-----

1	La recherche scientifique	1	2	3	4
2	La recherche médicale	1	2	3	4
3	La protection de l'environnement	1	2	3	4
4	L'innovation technologique	1	2	3	4
5	Les systèmes de santé	1	2	3	4
6	L'éducation	1	2	3	4
7	La lutte contre les inégalités sociales	1	2	3	4
8	La lutte contre le chômage	1	2	3	4
9	La lutte contre les discriminations	1	2	3	4
10	La création d'entreprise	1	2	3	4

EB63.4 QD5b

QA54	The single market increased competition in a number of domains such as transport, telecommunication services, banking and insurance services. In general, would you say that this has a ... effect? (M)
------	---

(READ OUT – ONE ANSWER ONLY)

Very positive	1
Fairly positive (M)	2
Fairly negative (M)	3
Very negative	4
Neither positive nor negative (SPONTANEOUS)	5
DK	6

EB62.1 QB6

QA55	There are multiple consequences of the globalisation of trade. When you hear the word "globalisation", what comes first to mind?
------	--

(READ OUT - ONE ANSWER ONLY)

Opportunities for (NATIONALITY) companies in terms of new outlets	1
Foreign investments in (OUR COUNTRY)	2
Relocation of some companies to countries where labour is cheaper (M)	3
Increased competition for (NATIONALITY) companies	4
Other (SPONTANEOUS)	5
DK	6

EB63.4 QD6 TREND SLIGHTLY MODIFIED

QA56	To what extent do you agree or disagree with the following statement: The European Union protects us of the negative effects of globalisation.
------	--

(READ OUT - ONE ANSWER ONLY)

Totally agree	1
Tend to agree	2
Tend to disagree	3
Totally disagree	4
DK	5

EB64.2 NEW

QA54	Le marché unique a augmenté la concurrence dans un certain nombre de domaines tels que les transports, les services de télécommunication, les services bancaires et les assurances. D'une manière générale, diriez-vous que cela a un effet ... ?
------	---

(LIRE – UNE SEULE REPONSE)

très positif	1
plutôt positif	2
plutôt négatif	3
très négatif	4
ni positif, ni négatif (SPONTANE)	5
NSP	6

EB62.1 QB6

QA55	Les conséquences de la mondialisation des échanges sont multiples. Lorsque vous entendez le mot "mondialisation", à quoi pensez-vous en premier lieu ? (M)
------	--

(LIRE - UNE SEULE REPONSE)

Aux opportunités en termes de nouveaux débouchés pour les entreprises (NATIONALITE)	1
Aux investissements étrangers dans (NOTRE PAYS)	2
Aux délocalisations de certaines entreprises vers des pays où la main d'œuvre est moins chère	3
A une concurrence accrue pour les entreprises (NATIONALITE)	4
Autre (SPONTANE)	5
NSP	6

EB63.4 QD6 TREND LEGEREMENT MODIFIE

QA56	Dans quelle mesure êtes vous d'accord ou pas d'accord avec la proposition suivante : L'Union européenne nous protège des effets négatifs de la mondialisation.
------	--

(LIRE - UNE SEULE REPONSE)

Tout à fait d'accord	1
Plutôt d'accord	2
Plutôt pas d'accord	3
Pas du tout d'accord	4
NSP	5

EB64.2 NOUVEAU

QA57	Which of the following two points of view comes closest to yours? In general companies which relocate...
------	--

(READ OUT - ONE ANSWER ONLY)

Do not have any other choice if they want to avoid shutting down	1
Do so in order to increase their profit	2
DK	3

EB63.4 QD7

QA58	For each of the following propositions, tell me if you...?
------	--

(SHOW CARD)

	(READ OUT)	TOTALLY AGREE	TEND TO AGREE	TEND TO DISAGREE	TOTALLY DISAGREE	DK
1	We need immigrants to work in certain sectors of our economy	1	2	3	4	5
2	The arrival of immigrants in Europe can efficiently solve the problem of Europe's aging population	1	2	3	4	5

EB62.1 QB9

IF "CURRENTLY WORK", CODE 5 TO 18 IN D15a

QA59	Would you say that you are very confident, fairly confident, fairly not confident or not at all confident in your ability to keep your job in the coming months? (M)
------	--

(READ OUT – ONE ANSWER ONLY)

Very confident	1
Fairly confident (M)	2
Fairly not confident (M)	3
Not at all confident	4
DK	5

EB62.1 QB15

QA57	De laquelle des deux opinions suivantes vous sentez-vous le(la) plus proche ? D'une manière générale les entreprises qui délocalisent ...
------	---

(LIRE - UNE SEULE REPONSE)

N'ont pas d'autre choix si elles veulent éviter de fermer	1
Le font avant tout pour augmenter leur profit	2
NSP	3

EB63.4 QD7

QA58	Pour chacune des propositions suivantes, dites-moi si vous êtes ... ?
------	---

(MONTRER CARTE)

	(LIRE)	TOUT A FAIT D'ACCORD	PLUTOT D'ACCORD	PLUTOT PAS D'ACCORD	PAS DU TOUT D'ACCORD	NSP
1	Nous avons besoin des immigrants pour travailler dans certains secteurs de notre économie	1	2	3	4	5
2	L'arrivée de personnes immigrées en Europe peut régler efficacement le problème du vieillissement de la population européenne	1	2	3	4	5

EB62.1 QB9

SI "TRAVAILLE ACTUELLEMENT", CODE 5 A 18 EN D15a

QA59	Diriez-vous que vous êtes très confiant(e), plutôt confiant(e), plutôt pas confiant(e) ou pas du tout confiant(e) concernant le fait de pouvoir garder votre emploi dans les mois à venir?
------	--

(LIRE – UNE SEULE REPONSE)

Très confiant(e)	1
Plutôt confiant(e)	2
Plutôt pas confiant(e)	3
Pas du tout confiant(e)	4
NSP	5

EB62.1 QB15

ASK ALL

QA60 At the moment, when you think of the future of pensions, would you say that you are...?

(READ OUT – ONE ANSWER ONLY)

Very confident	1
Fairly confident (M)	2
Fairly not confident (M)	3
Not at all confident	4
DK	5

EB62.1 QB17

IF "CURRENTLY WORK", CODE 5 TO 18 IN D15a

QA61 If you had to choose from the following possibilities aimed at guaranteeing the financing of the pension system in (OUR COUNTRY), which one would be most acceptable for you?

(READ OUT – ONE ANSWER ONLY)

Work and contribute for longer	1
Maintain the retirement age and increase your social security contributions	2
Maintain the current retirement age and accept that you will receive less	3
None of these (SPONTANEOUS)	4
A combination of all three (SPONTANEOUS)	5
DK	6

EB62.1 QB18a

A TOUS

QA60 Actuellement, quand vous pensez à l'avenir des retraites diriez-vous que vous êtes ... ?

(LIRE – UNE SEULE REPONSE)

très confiant(e)	1
plutôt confiant(e)	2
plutôt pas confiant(e)	3
pas confiant du tout(e)	4
NSP	5

EB62.1 QB17

SI "TRAVAILLE ACTUELLEMENT", CODE 5 A 18 EN D15a

QA61 S'il fallait choisir parmi les possibilités suivantes visant à garantir le financement du système des retraites en (NOTRE PAYS), quelle est celle qui serait la plus acceptable en ce qui vous concerne ?

(LIRE – UNE SEULE REPONSE)

Travailler et cotiser plus longtemps	1
Maintenir l'âge de la retraite et augmenter vos cotisations sociales	2
Maintenir l'âge de la retraite actuel et accepter de toucher moins	3
Aucune de celles-là (SPONTANE)	4
Une combinaison des trois (SPONTANE)	5
NSP	6

EB62.1 QB18a

IF "NOT CURRENTLY WORK", CODE 1 TO 4 IN D15a

QA62	According to you, which of the following possibilities aimed at guaranteeing the financing of the pension system in (OUR COUNTRY), would be most acceptable for someone working?
------	--

(READ OUT – ONE ANSWER ONLY)

Work and contribute for longer	1
Maintain the retirement age and increase social security contributions paid by the workers	2
Maintain the current retirement age and accept that one will receive less	3
None of these (SPONTANEOUS)	4
A combination of all three (SPONTANEOUS)	5
DK	6

EB62.1 QB18b

QA63	Which of the following statements would you prioritise to improve the performance of the European economy? (M)
------	--

(READ OUT - MAX. 3 ANSWERS)

Increase the legal number of working hours	1,
Improve education and professional training	2,
Invest in research and innovation	3,
Facilitate the creation of companies	4,
Use energy more efficiently	5,
Invest in transport infrastructure (motorways, railways, etc.)	6,
Other (SPONTANEOUS)	7,
DK	8,

EB63.4 QD8

SI "NE TRAVAILLE PAS ACTUELLEMENT", CODE 1 A 4 EN D15a

QA62	Parmi les possibilités suivantes visant à garantir le financement du système des retraites en (NOTRE PAYS), quelle est celle qui serait, selon vous, la plus acceptable pour quelqu'un qui travaille ?
------	--

(LIRE – UNE SEULE REPONSE)

Travailler et cotiser plus longtemps	1
Maintenir l'âge de la retraite et augmenter les cotisations sociales payées par les personnes qui travaillent	2
Maintenir l'âge de la retraite actuel et accepter de toucher moins	3
Aucune de celles-là (SPONTANE)	4
Une combinaison des trois (SPONTANE)	5
NSP	6

EB62.1 QB18b

QA63	Parmi les propositions suivantes, quelles sont celles qui seraient votre priorité pour améliorer la performance de l'économie européenne ? (M)
------	--

(LIRE - MAX. 3 REPONSES)

Augmenter la durée légale du travail	1,
Améliorer la formation professionnelle et l'éducation	2,
Investir dans la recherche et l'innovation	3,
Faciliter la création d'entreprises	4,
Utiliser l'énergie de manière plus efficace	5,
Investir dans les infrastructures de transports (autoroutes, chemins de fer, etc.)	6,
Autre (SPONTANE)	7,
NSP	8,

EB63.4 QD8

Ergebnistabellen

QA1 Quand vous êtes entre amis, diriez-vous qu'il vous arrive souvent, de temps en temps ou jamais de discuter politique ?

QA1 When you get together with friends, would you say you discuss political matters frequently, occasionally, or never?

	EU25		EU15		NMS		BE		CZ		DK		D-W		DE		D-E		EE	
	EB	EB	EB	EB	EB	EB	EB	EB	EB	EB	EB	EB	EB	EB	EB	EB	EB	EB	EB	EB
	64.2	63.4	64.2	64.2	64.2	63.4	64.2	63.4	64.2	63.4	64.2	63.4	64.2	63.4	64.2	63.4	64.2	63.4	64.2	63.4
Souvent	16	0	16	16	12	0	12	-1	18	-2	23	-2	25	0	31	+4	11	-2	11	-2
De temps en temps	55	0	54	58	57	+5	63	0	60	-3	62	+1	62	+1	61	+1	64	+1	64	+1
Jamais	29	0	30	26	31	-5	25	+1	22	+6	15	0	13	-1	8	-4	25	+3	25	+3
NSP	0	0	0	0	0	0	0	0	0	0	0	0	0	0	0	0	0	0	1	0

	EL		ES		FR		IE		IT		CY		LV		LT		LU	
	EB	EB	EB	EB	EB	EB	EB	EB	EB	EB	EB	EB	EB	EB	EB	EB	EB	EB
	64.2	63.4	64.2	63.4	64.2	63.4	64.2	63.4	64.2	63.4	64.2	63.4	64.2	63.4	64.2	63.4	64.2	63.4
Frequently	22	-1	11	+1	13	+1	10	-2	14	0	15	-1	17	-1	16	+1	24	+2
Occasionally	46	0	37	-9	54	-4	49	0	54	+3	47	0	62	+2	59	0	51	-2
Never	32	+1	51	+7	32	+3	38	0	32	-2	38	+1	20	-2	25	0	24	-1
DK	0	0	1	0	0	0	3	+2	0	0	0	0	0	0	0	0	0	-1

	HU		MT		NL		AT		PL		PT		SI		SK		FI	
	EB	EB	EB	EB	EB	EB	EB	EB	EB	EB	EB	EB	EB	EB	EB	EB	EB	EB
	64.2	63.4	64.2	63.4	64.2	63.4	64.2	63.4	64.2	63.4	64.2	63.4	64.2	63.4	64.2	63.4	64.2	63.4
Souvent	16	-3	12	0	18	-1	16	+2	18	+4	7	-1	10	-3	14	-2	9	-3
De temps en temps	52	+4	52	+3	66	0	63	-2	58	+4	50	+7	60	-3	59	-2	64	-2
Jamais	32	0	36	-3	16	+2	21	+1	24	-8	42	-7	29	+6	26	+4	28	+5
NSP	0	0	0	0	0	0	1	0	0	-1	1	+1	0	0	1	+1	0	0

	SE		UK		BG		HR		RO		TR		CY (tcc)	
	EB	EB	EB	EB	EB	EB	EB	EB	EB	EB	EB	EB	EB	EB
	64.2	63.4	64.2	63.4	64.2	63.4	64.2	63.4	64.2	63.4	64.2	63.4	64.2	63.4
Frequently	15	-1	12	-2	16	-2	16	-5	13	-3	12	-2	27	-6
Occasionally	65	+2	53	-1	53	0	54	+3	56	-1	41	-2	46	+6
Never	20	-1	35	+3	29	+1	30	+2	30	+5	45	+2	26	-1
DK	0	0	0	0	1	0	0	-1	1	0	1	+1	0	0

QA2 Quand vous avez une opinion à laquelle vous tenez beaucoup, vous arrive-t-il de convaincre vos amis, vos collègues, vos relations d'adopter cette opinion ? Cela vous arrive-t-il ... ?
 QA2 When you hold a strong opinion, do you ever find yourself persuading your friends, relatives or fellow workers to share your views? Does this happen...?

	EU25		EU25		EU15		NMS		BE		CZ		DK		D-W		DE		D-E		EE	
	EB	EB	EB	EB	EB	EB	EB	EB	EB	EB	EB	EB	EB	EB	EB	EB	EB	EB	EB	EB	EB	EB
	64.2	63.4	64.2	63.4	64.2	63.4	64.2	63.4	64.2	63.4	64.2	63.4	64.2	63.4	64.2	63.4	64.2	63.4	64.2	63.4	64.2	63.4
Souvent	11	0	11	12	12	+2	8	+2	14	-5	8	-1	8	-1	8	-1	9	-1	14	0	14	0
De temps en temps	37	0	38	32	41	+3	31	+5	26	-8	41	+1	40	+1	40	+1	37	+2	33	+2	33	+2
Rarement	28	0	27	30	27	+3	34	-1	32	+5	34	+1	35	0	34	+1	35	0	38	-2	27	0
Jamais	23	0	23	25	20	-7	27	-5	28	+7	16	-1	16	-1	16	-1	16	+1	16	+1	25	-2
NSP	1	0	1	1	0	0	0	0	0	0	0	0	1	+1	1	+1	0	0	1	0	1	0

	EL		ES		FR		IE		IT		CY		LV		LT		LU	
	EB	EB	EB	EB	EB	EB	EB	EB	EB	EB	EB	EB	EB	EB	EB	EB	EB	EB
	64.2	63.4	64.2	63.4	64.2	63.4	64.2	63.4	64.2	63.4	64.2	63.4	64.2	63.4	64.2	63.4	64.2	63.4
Often	19	+3	8	-2	9	+2	10	+3	13	-2	17	-4	15	-1	22	+1	17	+3
From time to time	42	-2	24	-5	35	+3	39	+1	43	+1	34	+3	33	-2	36	0	40	-3
Rarely	21	+1	24	-1	27	-2	25	-4	26	+1	26	-1	27	+2	23	+2	20	-1
Never	19	-1	43	+9	28	-3	26	+1	18	+1	22	+1	25	+1	19	-2	22	+1
DK	0	0	1	0	1	+1	0	-1	0	0	1	+1	1	+1	0	-1	1	0

	HU		MT		NL		AT		PL		PT		SI		SK		FI	
	EB	EB	EB	EB	EB	EB	EB	EB	EB	EB	EB	EB	EB	EB	EB	EB	EB	EB
	64.2	63.4	64.2	63.4	64.2	63.4	64.2	63.4	64.2	63.4	64.2	63.4	64.2	63.4	64.2	63.4	64.2	63.4
Souvent	12	-2	14	-4	18	+3	9	+2	12	-2	12	+1	7	-2	9	-1	8	0
De temps en temps	28	+1	45	-2	60	+1	43	-4	33	+3	34	+2	32	0	29	-2	29	-2
Rarement	31	+3	23	+2	15	-3	30	-2	29	-1	25	-3	31	0	37	+3	38	0
Jamais	29	-1	17	+3	6	-1	16	+5	25	-1	28	0	30	+2	24	-1	24	+1
NSP	0	0	0	0	1	+1	1	-1	1	0	1	0	0	0	0	0	0	0

	SE		UK		BG		HR		RO		TR		CY (tcc)	
	EB	EB	EB	EB	EB	EB	EB	EB	EB	EB	EB	EB	EB	EB
	64.2	63.4	64.2	63.4	64.2	63.4	64.2	63.4	64.2	63.4	64.2	63.4	64.2	63.4
Often	16	-3	12	+3	18	+2	24	+2	18	-3	21	-4	26	+1
From time to time	36	+1	39	-2	32	0	36	0	35	+9	34	-1	37	+2
Rarely	27	-3	24	+1	28	0	20	-1	23	+2	15	0	18	+2
Never	21	+5	24	-3	20	-1	19	0	23	-6	28	+5	17	-2
DK	0	0	0	0	2	0	1	0	1	-2	2	+1	2	-3

QA3 D'une façon générale, êtes-vous très satisfait(e), plutôt satisfait(e), plutôt pas satisfait(e) ou pas du tout satisfait(e) de la vie que vous menez ?
 QA3 On the whole, are you very satisfied, fairly satisfied, not very satisfied or not at all satisfied with the life you lead?

	EU25		EU15		NMS		BE		CZ		DK		D-W		DE		D-E		EE	
	EB	EB	EB	EB	EB	EB	EB	EB	EB	EB	EB	EB	EB	EB	EB	EB	EB	EB	EB	EB
	64.2	63.4	64.2	63.4	64.2	63.4	64.2	63.4	64.2	63.4	64.2	63.4	64.2	63.4	64.2	63.4	64.2	63.4	64.2	63.4
Très satisfait(e)	21	0	23	12	29	-4	13	0	64	-3	21	-3	19	-2	11	+1	8	+1	8	+1
Plutôt satisfait(e)	59	-1	59	57	59	+3	68	-2	33	+2	59	-3	60	-2	63	-2	63	+3	63	+3
Plutôt pas satisfait(e)	16	+1	14	23	8	-1	16	+1	3	+1	17	+6	18	+5	19	-1	24	-3	24	-3
Pas du tout satisfait(e)	4	0	3	7	3	0	3	+1	1	0	3	+1	3	0	6	+1	5	0	5	0
NSP	0	-1	0	1	0	0	0	0	0	0	0	-1	0	0	0	0	0	0	0	0
Satisfait(e)	80	0	82	69	88	-1	81	-2	96	-2	80	-6	79	-4	74	-1	71	+4	71	+4
Pas satisfait(e)	20	+1	17	30	11	0	19	+2	3	+1	20	+6	21	+5	26	+1	28	-4	28	-4

	EL		ES		FR		IE		IT		CY		LV		LT		LU	
	EB	EB	EB	EB	EB	EB	EB	EB	EB	EB	EB	EB	EB	EB	EB	EB	EB	EB
	64.2	63.4	64.2	63.4	64.2	63.4	64.2	63.4	64.2	63.4	64.2	63.4	64.2	63.4	64.2	63.4	64.2	63.4
Very satisfied	14	+3	23	+6	16	-3	39	+3	14	+5	35	0	7	-1	10	+1	48	-1
Fairly satisfied	51	-3	61	-8	65	+1	53	0	63	-1	51	+2	54	+1	48	+4	45	-1
Not very satisfied	25	-1	13	+2	14	+1	6	-2	19	-3	11	-2	30	-2	31	-3	6	+2
Not at all satisfied	10	+1	2	0	5	+2	1	-1	4	0	3	0	9	+3	10	-1	2	+1
DK	0	0	1	0	0	0	2	+1	0	-1	0	0	0	-1	1	0	0	0
Satisfied	65	0	84	-1	81	-3	91	+1	76	+3	86	+2	60	-1	58	+5	92	-3
Not satisfied	35	0	15	+1	18	+2	7	-2	23	-3	14	-2	39	+1	41	-4	7	+3

	HU		MT		NL		AT		PL		PT		SI		SK		FI	
	EB	EB	EB	EB	EB	EB	EB	EB	EB	EB	EB	EB	EB	EB	EB	EB	EB	EB
	64.2	63.4	64.2	63.4	64.2	63.4	64.2	63.4	64.2	63.4	64.2	63.4	64.2	63.4	64.2	63.4	64.2	63.4
Très satisfait(e)	9	-1	27	-1	47	0	22	+3	12	-2	5	0	25	+3	9	0	33	-1
Plutôt satisfait(e)	47	+3	53	-4	49	+1	62	-5	58	+3	51	-4	62	-6	55	+1	60	-1
Plutôt pas satisfait(e)	32	-2	18	+5	4	0	13	+1	22	-2	31	+2	13	+5	26	-4	6	+2
Pas du tout satisfait(e)	12	0	2	0	1	0	2	+1	7	+1	11	+1	1	-1	10	+3	0	-1
NSP	0	0	0	0	0	0	1	+1	1	0	1	0	0	0	0	0	0	0
Satisfait(e)	56	+2	80	-5	95	0	85	-1	70	+2	57	-3	87	-3	64	+1	93	-2
Pas satisfait(e)	44	-2	20	+5	5	0	15	+2	29	-1	42	+3	13	+3	36	-1	7	+2

	SE		UK		BG		HR		RO		TR		CY (tcc)	
	EB	EB	EB	EB	EB	EB	EB	EB	EB	EB	EB	EB	EB	EB
	64.2	63.4	64.2	63.4	64.2	63.4	64.2	63.4	64.2	63.4	64.2	63.4	64.2	63.4
Very satisfied	47	0	34	+2	2	0	16	+1	6	+1	31	+8	35	+2
Fairly satisfied	49	0	56	0	27	0	55	+4	41	+1	42	-8	44	+10
Not very satisfied	3	0	8	-2	43	+2	23	-1	38	-2	15	-1	16	-8
Not at all satisfied	0	0	2	0	26	-3	6	-4	15	0	11	0	4	-4
DK	0	0	0	0	1	0	1	+1	0	0	1	+1	1	0
Satisfied	96	0	89	+1	29	0	71	+5	47	+3	73	0	79	+12
Not satisfied	3	-1	11	-1	70	0	29	-5	53	-2	26	-1	20	-12

QA4.1 Quelles sont vos attentes pour les douze prochains mois : les douze prochains mois seront-ils meilleurs, moins bons ou sans changement, en ce qui concerne ... ?

Votre vie en général

QA4.1 What are your expectations for the next twelve months: will the next twelve months be better, worse or the same, when it comes to...?

Your life in general

	EU25		EU15		NMS		BE		CZ		DK		D-W		DE		D-E		EE	
	EB	EB	EB	EB	EB	EB	EB	EB	EB	EB	EB	EB	EB	EB	EB	EB	EB	EB	EB	EB
	64.2	63.4	64.2	63.4	64.2	63.4	64.2	63.4	64.2	63.4	64.2	63.4	64.2	63.4	64.2	63.4	64.2	63.4	64.2	63.4
Meilleurs	35	+1	35	33	32	-3	27	-5	41	0	21	+2	21	+1	22	+1	43	0		
Moins bons	13	+2	13	15	11	+3	13	+1	3	0	16	+2	17	+2	20	+3	7	-1		
Sans changement	49	-2	49	48	57	+1	58	+3	54	0	61	-4	60	-5	57	-4	45	-1		
NSP	3	0	2	5	1	0	2	+1	1	-1	2	+1	1	0	1	0	4	0		

	EL		ES		FR		IE		IT		CY		LV		LT		LU	
	EB	EB	EB	EB	EB	EB	EB	EB	EB	EB	EB	EB	EB	EB	EB	EB	EB	EB
	64.2	63.4	64.2	63.4	64.2	63.4	64.2	63.4	64.2	63.4	64.2	63.4	64.2	63.4	64.2	63.4	64.2	63.4
Better	35	+2	40	0	39	-3	46	-3	39	+2	37	+2	43	+1	38	+3	35	+5
Worse	25	+3	10	+1	12	+2	4	0	16	+2	15	-1	11	0	17	+2	8	+3
Same	39	-3	48	0	47	+2	47	+4	41	-3	41	-2	42	-1	43	-3	56	-7
DK	1	-2	3	0	2	-1	3	-1	5	0	7	+1	3	-1	3	-1	1	-2

	HU		MT		NL		AT		PL		PT		SI		SK		FI	
	EB	EB	EB	EB	EB	EB	EB	EB	EB	EB	EB	EB	EB	EB	EB	EB	EB	EB
	64.2	63.4	64.2	63.4	64.2	63.4	64.2	63.4	64.2	63.4	64.2	63.4	64.2	63.4	64.2	63.4	64.2	63.4
Meilleurs	30	+2	29	-11	31	+2	23	-1	34	-2	21	+1	27	-4	29	-5	36	-2
Moins bons	21	0	20	+7	8	+1	10	+1	13	-2	36	+9	14	+5	24	+7	2	-2
Sans changement	46	-3	41	+2	60	-2	65	0	47	+4	38	-10	57	-2	44	-2	61	+3
NSP	3	+2	10	+2	1	0	2	0	6	0	4	-1	2	+1	3	0	1	+1

	SE		UK		BG		HR		RO		TR		CY (tcc)	
	EB	EB	EB	EB	EB	EB	EB	EB	EB	EB	EB	EB	EB	EB
	64.2	63.4	64.2	63.4	64.2	63.4	64.2	63.4	64.2	63.4	64.2	63.4	64.2	63.4
Better	47	-1	49	+7	20	-2	32	+2	39	-2	43	-1	49	-4
Worse	2	-1	7	+2	27	+9	20	+2	25	+8	15	0	13	+2
Same	51	+4	43	-6	48	-8	45	-3	32	-4	29	-2	29	+2
DK	1	-1	2	-2	4	-1	3	-1	5	-1	13	+3	10	+2

QA4.2 Quelles sont vos attentes pour les douze prochains mois : les douze prochains mois seront-ils meilleurs, moins bons ou sans changement, en ce qui concerne ... ?

La situation économique en (NOTRE PAYS)

QA4.2 What are your expectations for the next twelve months: will the next twelve months be better, worse or the same, when it comes to...?

The economic situation in (OUR COUNTRY)

	EU25		EU25		EU15		NMS		BE		CZ		DK		D-W		DE		D-E		EE	
	EB	EB	EB	EB	EB	EB	EB	EB	EB	EB	EB	EB	EB	EB	EB	EB	EB	EB	EB	EB	EB	EB
	64.2	63.4	64.2	63.4	64.2	63.4	64.2	63.4	64.2	63.4	64.2	63.4	64.2	63.4	64.2	63.4	64.2	63.4	64.2	63.4	64.2	63.4
Meilleurs	19	0	18	23	12	-4	22	-2	27	+3	17	-1	18	+1	19	+5	40	+5	13	-1	38	-7
Moins bons	39	+2	41	30	50	+4	33	+4	43	+1	59	-1	35	+1	34	+1	29	-2	38	-7	9	+3
Sans changement	37	-1	36	38	37	0	43	+1	59	-1	35	+1	34	+1	29	-2	38	-7	9	+3	9	+3
NSP	5	-1	5	9	1	-1	3	-2	4	-1	3	+1	2	0	1	-1	9	+3	9	+3	9	+3

	EL		ES		FR		IE		IT		CY		LV		LT		LU	
	EB	EB	EB	EB	EB	EB	EB	EB	EB	EB	EB	EB	EB	EB	EB	EB	EB	EB
	64.2	63.4	64.2	63.4	64.2	63.4	64.2	63.4	64.2	63.4	64.2	63.4	64.2	63.4	64.2	63.4	64.2	63.4
Better	12	+1	22	-2	12	-5	28	-6	23	+4	12	-3	23	-4	29	-1	15	-3
Worse	63	+4	29	+3	51	+9	16	+2	39	-4	60	+4	30	+4	26	+3	47	+18
Same	24	-3	39	-1	32	-3	44	+2	33	0	22	-1	41	+1	38	-3	32	-13
DK	1	-2	10	0	5	-1	11	+2	5	0	5	-1	6	-1	7	0	6	-1

	HU		MT		NL		AT		PL		PT		SI		SK		FI	
	EB	EB	EB	EB	EB	EB	EB	EB	EB	EB	EB	EB	EB	EB	EB	EB	EB	EB
	64.2	63.4	64.2	63.4	64.2	63.4	64.2	63.4	64.2	63.4	64.2	63.4	64.2	63.4	64.2	63.4	64.2	63.4
Meilleurs	19	+3	13	-10	28	+5	15	0	24	+2	8	-1	15	-2	17	-8	17	+3
Moins bons	38	-3	55	+19	35	+6	29	-3	25	-7	66	+6	45	+10	48	+16	22	-5
Sans changement	40	+1	19	-9	36	-10	51	+3	38	+2	23	-4	36	-7	31	-7	59	+3
NSP	4	0	13	+1	2	-1	5	0	13	+3	4	0	4	0	4	-1	2	0

	SE		UK		BG		HR		RO		TR		CY (tcc)	
	EB	EB	EB	EB	EB	EB	EB	EB	EB	EB	EB	EB	EB	EB
	64.2	63.4	64.2	63.4	64.2	63.4	64.2	63.4	64.2	63.4	64.2	63.4	64.2	63.4
Better	22	+6	17	+2	15	-2	18	+2	27	-6	41	+1	50	+2
Worse	27	-4	35	+8	39	+19	38	-3	35	+10	23	-4	11	-5
Same	46	-2	41	-5	35	-14	39	+1	30	0	25	+2	25	-2
DK	5	0	7	-5	11	-3	5	0	8	-5	11	+2	14	+5

QA4.3 Quelles sont vos attentes pour les douze prochains mois : les douze prochains mois seront-ils meilleurs, moins bons ou sans changement, en ce qui concerne ... ?

La situation financière de votre ménage

QA4.3 What are your expectations for the next twelve months: will the next twelve months be better, worse or the same, when it comes to...?

The financial situation of your household

	EU25		EU15		NMS		BE		CZ		DK		D-W		DE		D-E		EE	
	EB	EB	EB	EB	EB	EB	EB	EB	EB	EB	EB	EB	EB	EB	EB	EB	EB	EB	EB	EB
	64.2	63.4	64.2	64.2	64.2	63.4	64.2	63.4	64.2	63.4	64.2	63.4	64.2	63.4	64.2	63.4	64.2	63.4	64.2	63.4
Meilleurs	25	+1	25	23	20	-4	21	-2	30	-3	14	-1	14	0	14	+2	38	+4	38	+4
Moins bons	19	+1	19	21	15	+4	20	+3	8	+2	29	+7	29	+6	30	+3	9	-1	9	-1
Sans changement	53	-2	54	51	65	+1	57	-1	61	+1	57	-5	56	-6	55	-5	50	-4	50	-4
NSP	3	0	2	5	0	-1	2	+1	1	0	1	0	1	0	1	0	4	+1	4	+1

	EL		ES		FR		IE		IT		CY		LV		LT		LU	
	EB	EB	EB	EB	EB	EB	EB	EB	EB	EB	EB	EB	EB	EB	EB	EB	EB	EB
	64.2	63.4	64.2	63.4	64.2	63.4	64.2	63.4	64.2	63.4	64.2	63.4	64.2	63.4	64.2	63.4	64.2	63.4
Better	20	+1	32	+2	27	-2	34	-3	27	+3	18	+2	34	0	30	+2	19	-2
Worse	30	+5	12	-1	22	+5	6	0	14	-4	30	+1	14	-2	19	+3	8	+1
Same	50	-4	53	-1	48	-2	55	+3	55	+1	49	-3	48	+1	48	-3	72	+3
DK	0	-2	3	0	3	-1	5	0	3	-1	3	+1	3	0	3	-1	2	-1

	HU		MT		NL		AT		PL		PT		SI		SK		FI	
	EB	EB	EB	EB	EB	EB	EB	EB	EB	EB	EB	EB	EB	EB	EB	EB	EB	EB
	64.2	63.4	64.2	63.4	64.2	63.4	64.2	63.4	64.2	63.4	64.2	63.4	64.2	63.4	64.2	63.4	64.2	63.4
Meilleurs	22	+3	8	-12	23	-2	19	+1	22	-3	13	-1	18	-3	21	-5	24	-1
Moins bons	29	0	32	+14	26	+7	15	+3	19	-3	38	+7	19	+3	35	+8	5	0
Sans changement	46	-5	56	-1	50	-6	65	-3	51	+2	46	-7	62	0	41	-3	71	+2
NSP	3	+1	5	0	1	0	2	0	7	+3	4	+1	1	0	3	0	0	0

	SE		UK		BG		HR		RO		TR		CY (tcc)	
	EB	EB	EB	EB	EB	EB	EB	EB	EB	EB	EB	EB	EB	EB
	64.2	63.4	64.2	63.4	64.2	63.4	64.2	63.4	64.2	63.4	64.2	63.4	64.2	63.4
Better	33	0	35	+4	15	-1	25	+1	32	-3	39	+4	41	-6
Worse	9	-3	10	-1	34	+10	24	+2	27	+7	18	0	11	0
Same	56	+2	53	-1	46	-9	47	-4	37	0	34	-7	37	0
DK	1	0	3	-1	5	0	3	-1	5	-2	9	+2	11	+6

QA4.4 Quelles sont vos attentes pour les douze prochains mois : les douze prochains mois seront-ils meilleurs, moins bons ou sans changement, en ce qui concerne ... ?

La situation de l'emploi en (NOTRE PAYS)

QA4.4 What are your expectations for the next twelve months: will the next twelve months be better, worse or the same, when it comes to...?

The employment situation in (OUR COUNTRY)

	EU25		EU25		EU15		NMS		BE		CZ		DK		D-W		DE		D-E		EE	
	EB	EB	EB	EB	EB	EB	EB	EB	EB	EB	EB	EB	EB	EB	EB	EB	EB	EB	EB	EB	EB	EB
	64.2	63.4	64.2	63.4	64.2	63.4	64.2	63.4	64.2	63.4	64.2	63.4	64.2	63.4	64.2	63.4	64.2	63.4	64.2	63.4	64.2	63.4
Meilleurs	20	+2	19	23	15	+1	18	-3	37	+7	16	0	16	+1	15	+7	36	+4				
Moins bons	40	-2	42	30	55	+3	36	+2	15	-6	50	-2	51	-3	54	-8	17	0				
Sans changement	35	+1	34	39	30	-2	42	+2	45	0	32	+2	32	+3	29	+2	36	-5				
NSP	5	-1	5	8	1	-1	4	-1	4	0	2	0	2	0	2	0	1	-2	12	+2		

	EL		ES		FR		IE		IT		CY		LV		LT		LU	
	EB	EB	EB	EB	EB	EB	EB	EB	EB	EB	EB	EB	EB	EB	EB	EB	EB	EB
	64.2	63.4	64.2	63.4	64.2	63.4	64.2	63.4	64.2	63.4	64.2	63.4	64.2	63.4	64.2	63.4	64.2	63.4
Better	11	+3	23	-2	17	-2	32	-1	21	+5	9	-2	28	+1	42	+8	13	-1
Worse	64	+1	30	+1	49	-1	17	0	42	-4	62	+1	22	+2	18	-2	61	+6
Same	23	-2	38	+2	31	+5	40	-1	31	-1	22	+2	41	-4	32	-5	22	-4
DK	1	-3	9	-1	3	-1	12	+2	6	+1	7	-1	9	0	9	0	4	-1

	HU		MT		NL		AT		PL		PT		SI		SK		FI	
	EB	EB	EB	EB	EB	EB	EB	EB	EB	EB	EB	EB	EB	EB	EB	EB	EB	EB
	64.2	63.4	64.2	63.4	64.2	63.4	64.2	63.4	64.2	63.4	64.2	63.4	64.2	63.4	64.2	63.4	64.2	63.4
Meilleurs	14	0	12	-11	33	+8	14	+1	25	+3	6	-2	12	0	20	-6	24	+10
Moins bons	44	0	49	+9	26	-12	41	-1	24	-12	67	+8	52	+2	39	+1	30	-11
Sans changement	35	-1	25	+1	37	+4	39	0	41	+4	23	-6	33	-3	35	+4	44	0
NSP	6	0	14	+1	4	+1	5	-1	10	+5	4	0	3	+1	6	+1	1	-1

	SE		UK		BG		HR		RO		TR		CY (tcc)	
	EB	EB	EB	EB	EB	EB	EB	EB	EB	EB	EB	EB	EB	EB
	64.2	63.4	64.2	63.4	64.2	63.4	64.2	63.4	64.2	63.4	64.2	63.4	64.2	63.4
Better	22	+2	18	+2	15	0	19	+2	23	-1	34	+1	42	0
Worse	34	-4	33	+5	26	+3	39	-5	38	-2	27	-8	15	-1
Same	41	+3	42	-1	38	-7	37	+3	28	+4	27	+2	23	-7
DK	4	-1	7	-5	21	+4	5	0	11	-1	12	+5	20	+9

QA4.5 Quelles sont vos attentes pour les douze prochains mois : les douze prochains mois seront-ils meilleurs, moins bons ou sans changement, en ce qui concerne ... ?

Votre situation professionnelle

QA4.5 What are your expectations for the next twelve months: will the next twelve months be better, worse or the same, when it comes to...?

Your personal job situation

	EU25		EU25		EU15		NMS		BE		CZ		DK		D-W		DE		D-E		EE	
	EB	EB	EB	EB	EB	EB	EB	EB	EB	EB	EB	EB	EB	EB	EB	EB	EB	EB	EB	EB	EB	EB
	64.2	63.4	64.2	63.4	64.2	63.4	64.2	63.4	64.2	63.4	64.2	63.4	64.2	63.4	64.2	63.4	64.2	63.4	64.2	63.4	64.2	63.4
Meilleurs	22	0	23	17	19	0	14	-3	22	+1	14	0	14	0	16	0	16	0	16	0	26	0
Moins bons	9	0	9	11	6	+2	10	-1	3	0	12	+1	12	+1	12	0	13	0	13	0	6	0
Sans changement	60	-1	60	58	67	-2	56	-2	72	-1	66	+1	66	+1	65	+1	63	0	63	0	50	-3
NSP	9	+1	8	13	8	+1	20	+6	4	+1	9	-1	9	-1	9	-1	8	0	8	0	19	+3

	EL		ES		FR		IE		IT		CY		LV		LT		LU	
	EB	EB	EB	EB	EB	EB	EB	EB	EB	EB	EB	EB	EB	EB	EB	EB	EB	EB
	64.2	63.4	64.2	63.4	64.2	63.4	64.2	63.4	64.2	63.4	64.2	63.4	64.2	63.4	64.2	63.4	64.2	63.4
Better	18	+1	28	+1	26	0	29	0	25	-2	15	+1	26	+2	27	+4	20	+4
Worse	19	+4	9	0	7	+1	3	-1	10	-2	14	-4	7	-1	20	+1	5	-1
Same	58	-3	59	0	54	-5	58	-2	60	+3	54	-3	41	-2	33	-5	64	-9
DK	5	-3	4	-1	13	+5	11	+4	5	+1	17	+6	26	+1	19	-1	11	+5

	HU		MT		NL		AT		PL		PT		SI		SK		FI	
	EB	EB	EB	EB	EB	EB	EB	EB	EB	EB	EB	EB	EB	EB	EB	EB	EB	EB
	64.2	63.4	64.2	63.4	64.2	63.4	64.2	63.4	64.2	63.4	64.2	63.4	64.2	63.4	64.2	63.4	64.2	63.4
Meilleurs	12	0	11	-7	22	-1	17	-1	19	-2	14	+3	13	-3	16	-4	15	-3
Moins bons	23	+3	13	0	8	0	8	+2	7	-2	23	+6	12	+4	14	-2	3	-1
Sans changement	54	-1	27	-18	55	-4	65	-2	65	+3	56	-10	70	0	47	-2	79	+3
NSP	11	-1	49	+25	15	+5	10	+1	10	+2	7	+1	4	-2	22	+7	3	+2

	SE		UK		BG		HR		RO		TR		CY (tcc)	
	EB	EB	EB	EB	EB	EB	EB	EB	EB	EB	EB	EB	EB	EB
	64.2	63.4	64.2	63.4	64.2	63.4	64.2	63.4	64.2	63.4	64.2	63.4	64.2	63.4
Better	27	-2	30	+5	13	0	20	+2	21	-5	35	+4	41	0
Worse	4	0	4	-1	12	0	13	+2	16	+5	15	+1	9	+2
Same	61	0	58	-2	65	+1	44	-6	30	-3	35	-12	36	-7
DK	8	+2	8	-2	9	-2	24	+3	33	+3	15	+8	14	+5

QA5 Si vous comparez votre situation actuelle à celle d'il y a cinq ans, pensez-vous qu'elle s'est améliorée, qu'elle est restée à peu près la même ou qu'elle s'est dégradée ?
 QA5 If you compare your present situation with five years ago, would you say it has improved, stayed about the same, or got worse?

	EU25		EU25		EU15		NMS		BE		CZ		DK		D-W		DE		D-E		EE	
	EB	EB	EB	EB	EB	EB	EB	EB	EB	EB	EB	EB	EB	EB	EB	EB	EB	EB	EB	EB	EB	EB
	64.2	63.4	64.2	63.4	64.2	63.4	64.2	63.4	64.2	63.4	64.2	63.4	64.2	63.4	64.2	63.4	64.2	63.4	64.2	63.4	64.2	63.4
S'est améliorée	37	0	38	33	37	-3	37	-1	60	+2	24	0	25	+1	27	+3	62	+4	21	-4	15	-1
Restée la même	33	+1	34	29	35	+3	36	0	26	-4	41	+4	40	+3	37	-1	21	-4	15	-1	2	+1
S'est dégradée	29	0	27	36	27	-1	26	+2	13	+1	34	-4	35	-3	36	-1	15	-1	2	+1	1	0
NSP	1	0	1	2	0	0	1	0	1	+1	0	0	0	0	0	-1	0	-1	2	+1	1	0

	EL		ES		FR		IE		IT		CY		LV		LT		LU	
	EB	EB	EB	EB	EB	EB	EB	EB	EB	EB	EB	EB	EB	EB	EB	EB	EB	EB
	64.2	63.4	64.2	63.4	64.2	63.4	64.2	63.4	64.2	63.4	64.2	63.4	64.2	63.4	64.2	63.4	64.2	63.4
Improved	26	-6	40	-6	36	0	62	+2	35	+2	43	-1	50	+1	46	+7	45	-2
Stayed about the same	32	+4	41	+5	28	-3	28	-1	34	0	28	+1	25	-4	29	-6	37	-2
Got worse	42	+2	17	0	35	+2	9	-1	30	-2	29	+1	25	+4	24	-2	17	+4
DK	1	+1	2	+1	1	0	1	-1	1	-1	1	0	1	0	1	0	0	-1

	HU		MT		NL		AT		PL		PT		SI		SK		FI	
	EB	EB	EB	EB	EB	EB	EB	EB	EB	EB	EB	EB	EB	EB	EB	EB	EB	EB
	64.2	63.4	64.2	63.4	64.2	63.4	64.2	63.4	64.2	63.4	64.2	63.4	64.2	63.4	64.2	63.4	64.2	63.4
S'est améliorée	28	+4	38	-8	45	0	26	-6	30	0	23	+3	36	-4	29	0	52	+1
Restée la même	28	-9	30	+3	29	+2	49	+3	27	+2	33	-8	38	-2	32	-3	35	-2
S'est dégradée	42	+3	31	+4	25	-2	24	+3	40	-2	43	+5	25	+5	38	+2	12	0
NSP	1	+1	1	+1	0	-1	1	0	2	-1	1	0	0	0	1	0	1	+1

	SE		UK		BG		HR		RO		TR		CY (tcc)	
	EB	EB	EB	EB	EB	EB	EB	EB	EB	EB	EB	EB	EB	EB
	64.2	63.4	64.2	63.4	64.2	63.4	64.2	63.4	64.2	63.4	64.2	63.4	64.2	63.4
Improved	60	+2	54	0	11	-5	30	0	34	-2	49	+2	64	+2
Stayed about the same	26	0	27	+1	39	+3	35	0	30	-2	22	-3	25	0
Got worse	13	-3	19	0	48	+4	34	0	34	+4	28	+1	9	-1
DK	1	+1	1	0	2	-2	1	0	2	0	1	+1	2	0

QA6 Au cours des cinq années à venir, vous attendez-vous à ce que votre situation personnelle s'améliore, reste à peu près la même ou se dégrade ?
 QA6 In the course of the next five years, do you expect your personal situation to improve, to stay about the same or to get worse?

	EU25	EU25	EU15	NMS	BE		CZ		DK		D-W		DE		D-E		EE	
	EB	EB	EB	EB	EB	EB	EB	EB	EB	EB	EB	EB	EB	EB	EB	EB	EB	EB
	64.2	63.4	64.2	64.2	64.2	63.4	64.2	63.4	64.2	63.4	64.2	63.4	64.2	63.4	64.2	63.4	64.2	63.4
S'améliore	41	-1	41	40	39	-1	34	-2	47	+1	26	0	25	0	23	0	54	0
Reste la même	38	0	39	34	47	0	45	+2	45	0	48	-2	49	-1	50	-1	25	-5
Se dégrade	16	+2	16	15	13	+2	15	+1	5	-1	23	+2	23	+2	26	+3	10	+2
NSP	5	0	4	10	1	0	6	-1	2	0	3	0	3	0	1	-2	11	+3

	EL		ES		FR		IE		IT		CY		LV		LT		LU	
	EB	EB	EB	EB	EB	EB	EB	EB	EB	EB	EB	EB	EB	EB	EB	EB	EB	EB
	64.2	63.4	64.2	63.4	64.2	63.4	64.2	63.4	64.2	63.4	64.2	63.4	64.2	63.4	64.2	63.4	64.2	63.4
Improve	33	-2	51	-6	46	+1	54	-1	42	+2	41	+2	55	+4	43	-2	41	0
Stay about the same	31	0	33	+1	32	-3	33	-1	37	+1	27	-5	27	-4	32	+2	48	-3
Get worse	29	+4	11	+3	19	+1	5	+1	15	0	19	0	11	+1	14	-1	8	+2
DK	6	-3	6	+2	3	0	8	+1	7	-2	13	+3	8	+1	10	0	2	0

	HU		MT		NL		AT		PL		PT		SI		SK		FI	
	EB	EB	EB	EB	EB	EB	EB	EB	EB	EB	EB	EB	EB	EB	EB	EB	EB	EB
	64.2	63.4	64.2	63.4	64.2	63.4	64.2	63.4	64.2	63.4	64.2	63.4	64.2	63.4	64.2	63.4	64.2	63.4
S'améliore	38	-3	40	-11	38	-2	27	-6	42	0	44	-3	37	-5	37	-7	41	-1
Reste la même	33	-1	25	+2	48	+2	57	+1	33	0	30	0	39	-4	34	+1	51	+2
Se dégrade	21	+2	16	+5	12	+1	11	+2	13	-2	21	+5	20	+7	23	+5	7	0
NSP	8	+2	20	+6	2	0	5	+2	13	+2	4	-3	3	0	7	+2	1	0

	SE		UK		BG		HR		RO		TR		CY (tcc)	
	EB	EB	EB	EB	EB	EB	EB	EB	EB	EB	EB	EB	EB	EB
	64.2	63.4	64.2	63.4	64.2	63.4	64.2	63.4	64.2	63.4	64.2	63.4	64.2	63.4
Improve	51	-2	53	-2	22	-6	41	0	49	-7	50	-3	59	-6
Stay about the same	39	+2	34	+1	35	-1	34	-1	23	-2	22	-1	22	+2
Get worse	8	0	10	+2	21	+6	18	+3	14	+4	18	+5	5	-1
DK	2	0	3	0	22	+1	7	-2	13	+3	11	+1	14	+6

EUROBAROMETER 64.2

QA7.1 Je voudrais maintenant vous poser une question à propos de la confiance que vous inspirent certaines institutions. Pour chacune des institutions suivantes, pourriez-vous me dire si vous avez plutôt confiance ou plutôt pas confiance en elle.

La presse écrite

QA7.1 I would like to ask you a question about how much trust you have in certain institutions. For each of the following institutions, please tell me if you tend to trust it or tend not to trust it.

The press

	EU25		EU25		EU15		NMS		BE		CZ		DK		D-W		DE		D-E		EE	
	EB	EB	EB	EB	EB	EB	EB	EB	EB	EB	EB	EB	EB	EB	EB	EB	EB	EB	EB	EB	EB	EB
	64.2	62.0	64.2	62.0	64.2	62.0	64.2	62.0	64.2	62.0	64.2	62.0	64.2	62.0	64.2	62.0	64.2	62.0	64.2	62.0	64.2	62.0
Plutôt confiance	45	+3	45	45	57	+8	56	+3	46	+4	53	+6	52	+5	47	0	46	+2	43	-7	43	-7
Plutôt pas confiance	49	-3	50	45	39	-7	41	-2	49	-3	44	-5	46	-3	51	+1	43	-7	51	+1	43	-7
NSP	6	0	5	10	3	-2	3	0	5	0	3	-2	3	-2	3	-1	3	0	11	+5	11	+5

	EL		ES		FR		IE		IT		CY		LV		LT		LU	
	EB	EB	EB	EB	EB	EB	EB	EB	EB	EB	EB	EB	EB	EB	EB	EB	EB	EB
	64.2	62.0	64.2	62.0	64.2	62.0	64.2	62.0	64.2	62.0	64.2	62.0	64.2	62.0	64.2	62.0	64.2	62.0
Tend to trust	43	+2	49	-4	53	+4	34	-1	41	+2	45	0	54	+4	51	+1	59	+7
Tend not to trust	55	-1	43	+2	42	-6	59	-1	50	0	48	+1	39	-4	40	-3	35	-5
DK	2	-1	9	+3	5	+2	7	+2	9	-2	6	-2	7	+1	9	+2	6	-1

	HU		MT		NL		AT		PL		PT		SI		SK		FI	
	EB	EB	EB	EB	EB	EB	EB	EB	EB	EB	EB	EB	EB	EB	EB	EB	EB	EB
	64.2	62.0	64.2	62.0	64.2	62.0	64.2	62.0	64.2	62.0	64.2	62.0	64.2	62.0	64.2	62.0	64.2	62.0
Plutôt confiance	25	-9	46	+12	64	+2	56	+4	45	+2	59	+4	51	+4	51	-1	56	+2
Plutôt pas confiance	64	+7	39	-15	32	-1	37	-4	41	-7	31	-6	46	0	43	-1	42	-2
NSP	11	+2	16	+3	4	-1	6	-1	13	+4	10	+2	3	-4	6	+1	2	0

	SE		UK		BG		HR		RO		TR		CY (tcc)	
	EB	EB	EB	EB	EB	EB	EB	EB	EB	EB	EB	EB	EB	EB
	64.2	62.0	64.2	62.0	64.2	62.0	64.2	62.0	64.2	62.0	64.2	62.0	64.2	62.0
Tend to trust	32	-6	19	+5	37	-3	35	+2	56	0	38	+4	55	+8
Tend not to trust	64	+8	76	-6	50	+3	57	-2	33	-2	50	-9	40	-7
DK	4	-2	5	+1	13	0	8	0	11	+2	12	+5	5	-1

QA7.2 Je voudrais maintenant vous poser une question à propos de la confiance que vous inspirent certaines institutions. Pour chacune des institutions suivantes, pourriez-vous me dire si vous avez plutôt confiance ou plutôt pas confiance en elle.

La radio

QA7.2 I would like to ask you a question about how much trust you have in certain institutions. For each of the following institutions, please tell me if you tend to trust it or tend not to trust it.

Radio

		EU25	EU25	EU15	NMS	BE		CZ		DK		D-W		DE		D-E		EE	
		EB	EB	EB	EB	EB	EB	EB	EB	EB	EB	EB	EB	EB	EB	EB	EB	EB	EB
		64.2	62.0	64.2	64.2	64.2	62.0	64.2	62.0	64.2	62.0	64.2	62.0	64.2	62.0	64.2	62.0	64.2	62.0
Plutôt confiance		61	-2	62	60	70	+3	72	-2	73	+2	68	-1	68	+1	65	+6	69	+2
Plutôt pas confiance		30	-1	30	28	26	-3	23	0	20	-3	29	+2	29	0	31	-6	21	-4
NSP		8	+1	8	11	4	0	5	+2	7	+1	3	-1	3	-1	4	-1	10	+2

		EL	ES	FR	IE	IT	CY	LV	LT	LU
		EB	EB	EB	EB	EB	EB	EB	EB	EB
		64.2	62.0	64.2	62.0	64.2	62.0	64.2	62.0	64.2
Tend to trust		50	-3	56	-9	60	+3	73	-1	52
Tend not to trust		48	+4	34	+5	33	-6	20	0	36
DK		2	-1	11	+5	7	+3	7	+1	13

		HU	MT	NL	AT	PL	PT	SI	SK	FI
		EB	EB	EB	EB	EB	EB	EB	EB	EB
		64.2	62.0	64.2	62.0	64.2	62.0	64.2	62.0	64.2
Plutôt confiance		39	-11	54	+10	72	-3	67	-3	61
Plutôt pas confiance		46	+4	27	-18	17	-1	25	0	26
NSP		16	+7	19	+8	11	+3	8	+3	13

		SE	UK	BG	HR	RO	TR	CY (tcc)
		EB	EB	EB	EB	EB	EB	EB
		64.2	62.0	64.2	62.0	64.2	62.0	64.2
Tend to trust		78	+2	61	-3	50	-6	51
Tend not to trust		17	-3	30	+3	36	+2	40
DK		5	+1	10	+1	14	+4	9

QA7.3 Je voudrais maintenant vous poser une question à propos de la confiance que vous inspirent certaines institutions. Pour chacune des institutions suivantes, pourriez-vous me dire si vous avez plutôt confiance ou plutôt pas confiance en elle.

La télévision

QA7.3 I would like to ask you a question about how much trust you have in certain institutions. For each of the following institutions, please tell me if you tend to trust it or tend not to trust it.

Television

	EU25		EU25		EU15		NMS		BE		CZ		DK		D-W		DE		D-E		EE	
	EB	EB	64.2	62.0	EB	EB	64.2	62.0	EB	EB	EB	EB	EB	EB	EB	EB	EB	EB	EB	EB	EB	EB
Plutôt confiance	64.2	62.0	64.2	62.0	64.2	62.0	64.2	62.0	64.2	62.0	64.2	62.0	64.2	62.0	64.2	62.0	64.2	62.0	64.2	62.0	64.2	62.0
Plutôt pas confiance	53	+3	52	57	66	+4	66	-1	67	+2	59	-1	60	0	61	0	73	+4				
NSP	42	-3	43	36	32	-5	31	+1	29	-2	37	+2	37	+2	36	+1	21	-5				
	5	0	4	7	2	0	3	-1	5	+1	3	-1	3	-1	3	-1	2	-2			6	+1

	EL		ES		FR		IE		IT		CY		LV		LT		LU	
	EB	EB	EB	EB	EB	EB	EB	EB	EB	EB	EB	EB	EB	EB	EB	EB	EB	EB
Tend to trust	64.2	62.0	64.2	62.0	64.2	62.0	64.2	62.0	64.2	62.0	64.2	62.0	64.2	62.0	64.2	62.0	64.2	62.0
Tend not to trust	42	+4	45	+2	39	+4	67	+2	43	+3	56	-6	66	-3	62	-1	61	+5
DK	58	-3	49	-3	57	-5	27	-1	52	+2	40	+6	28	+2	31	0	34	-5
	1	0	6	+2	4	+2	5	-2	6	-3	3	-2	6	+2	7	+1	4	-1

	HU		MT		NL		AT		PL		PT		SI		SK		FI	
	EB	EB	EB	EB	EB	EB	EB	EB	EB	EB	EB	EB	EB	EB	EB	EB	EB	EB
Plutôt confiance	64.2	62.0	64.2	62.0	64.2	62.0	64.2	62.0	64.2	62.0	64.2	62.0	64.2	62.0	64.2	62.0	64.2	62.0
Plutôt pas confiance	42	-10	55	+9	68	-1	68	+2	56	+6	66	+2	64	-1	60	-5	71	0
NSP	50	+7	32	-14	27	-1	26	-2	35	-9	30	-3	34	+3	37	+6	25	-2
	8	+4	14	+6	4	0	6	+1	9	+3	4	0	2	-2	3	0	4	+2

	SE		UK		BG		HR		RO		TR		CY (tcc)	
	EB	EB	EB	EB	EB	EB	EB	EB	EB	EB	EB	EB	EB	EB
Tend to trust	64.2	62.0	64.2	62.0	64.2	62.0	64.2	62.0	64.2	62.0	64.2	62.0	64.2	62.0
Tend not to trust	66	+5	53	+10	66	+1	49	0	72	+1	50	+3	59	+2
DK	30	-2	42	-9	31	+2	46	+1	24	0	42	-7	37	-3
	5	-2	5	-1	4	-2	6	0	4	-2	7	+4	3	-1

QA7.4 Je voudrais maintenant vous poser une question à propos de la confiance que vous inspirent certaines institutions. Pour chacune des institutions suivantes, pourriez-vous me dire si vous avez plutôt confiance ou plutôt pas confiance en elle.

La justice\ le système judiciaire (NATIONALITE)

QA7.4 I would like to ask you a question about how much trust you have in certain institutions. For each of the following institutions, please tell me if you tend to trust it or tend not to trust it.

Justice\ the (NATIONALITY) legal system

	EU25		EU25		EU15		NMS		BE		CZ		DK		D-W		DE		D-E		EE	
	EB	EB	EB	EB	EB	EB	EB	EB	EB	EB	EB	EB	EB	EB	EB	EB	EB	EB	EB	EB	EB	EB
	64.2	63.4	64.2	63.4	64.2	63.4	64.2	63.4	64.2	63.4	64.2	63.4	64.2	63.4	64.2	63.4	64.2	63.4	64.2	63.4	64.2	63.4
Plutôt confiance	47	-3	51	29	40	-8	32	0	80	-3	62	+1	60	+2	51	+4	49	0				
Plutôt pas confiance	47	+2	44	62	57	+8	63	+2	17	+3	34	-2	36	-3	47	-4	37	-5				
NSP	6	0	5	9	3	0	5	-1	3	0	4	+1	4	+1	2	0	14	+5				

	EL		ES		FR		IE		IT		CY		LV		LT		LU	
	EB	EB	EB	EB	EB	EB	EB	EB	EB	EB	EB	EB	EB	EB	EB	EB	EB	EB
	64.2	63.4	64.2	63.4	64.2	63.4	64.2	63.4	64.2	63.4	64.2	63.4	64.2	63.4	64.2	63.4	64.2	63.4
Tend to trust	59	+6	46	-1	40	-13	48	-4	47	+4	59	-5	32	-5	27	-3	59	-6
Tend not to trust	40	-6	46	0	54	+11	43	+4	47	-2	29	-1	48	+1	60	+2	31	+5
DK	1	0	8	+1	6	+2	9	0	7	-1	11	+5	19	+3	13	+1	10	+1

	HU		MT		NL		AT		PL		PT		SI		SK		FI	
	EB	EB	EB	EB	EB	EB	EB	EB	EB	EB	EB	EB	EB	EB	EB	EB	EB	EB
	64.2	63.4	64.2	63.4	64.2	63.4	64.2	63.4	64.2	63.4	64.2	63.4	64.2	63.4	64.2	63.4	64.2	63.4
Plutôt confiance	44	-6	52	+7	60	-5	72	-2	22	-1	37	-4	34	0	31	+4	75	-3
Plutôt pas confiance	45	+2	33	-13	37	+4	21	0	69	0	56	+3	62	+1	61	-6	22	+1
NSP	11	+4	15	+5	3	+1	6	+1	10	+2	6	0	5	+1	8	+2	2	+1

	SE		UK		BG		HR		RO		TR	
	EB	EB	EB	EB	EB	EB	EB	EB	EB	EB	EB	EB
	64.2	63.4	64.2	63.4	64.2	63.4	64.2	63.4	64.2	63.4	64.2	63.4
Tend to trust	51	-13	49	-5	20	0	25	+1	31	-4	69	0
Tend not to trust	45	+13	45	+7	66	-4	66	-1	60	+4	24	-2
DK	5	+1	6	-2	14	+4	8	0	9	0	8	+4

QA7.5 Je voudrais maintenant vous poser une question à propos de la confiance que vous inspirent certaines institutions. Pour chacune des institutions suivantes, pourriez-vous me dire si vous avez plutôt confiance ou plutôt pas confiance en elle.

La police

QA7.5 I would like to ask you a question about how much trust you have in certain institutions. For each of the following institutions, please tell me if you tend to trust it or tend not to trust it.

The police

	EU25		EU15		NMS		BE		CZ		DK		D-W		DE		D-E		EE	
	EB	EB	EB	EB	EB	EB	EB	EB	EB	EB	EB	EB	EB	EB	EB	EB	EB	EB	EB	EB
	64.2	62.0	64.2	64.2	64.2	62.0	64.2	62.0	64.2	62.0	64.2	62.0	64.2	62.0	64.2	62.0	64.2	62.0	64.2	62.0
Plutôt confiance	65	+1	69	45	64	+6	41	+4	86	0	81	0	80	0	75	-1	59	-1	59	-1
Plutôt pas confiance	30	-1	27	47	34	-5	56	-2	11	0	16	0	17	+1	23	+5	32	-1	32	-1
NSP	5	0	4	9	2	-1	3	-3	2	-1	3	+1	3	0	2	-4	9	+2	9	+2

	EL		ES		FR		IE		IT		CY		LV		LT		LU	
	EB	EB	EB	EB	EB	EB	EB	EB	EB	EB	EB	EB	EB	EB	EB	EB	EB	EB
	64.2	62.0	64.2	62.0	64.2	62.0	64.2	62.0	64.2	62.0	64.2	62.0	64.2	62.0	64.2	62.0	64.2	62.0
Tend to trust	65	0	57	-4	61	+1	61	-3	67	+6	56	-6	39	-1	34	+2	67	0
Tend not to trust	34	0	35	+1	35	-1	33	+3	27	-2	40	+6	49	-1	56	-3	27	+2
DK	1	0	8	+3	4	0	7	+1	6	-4	4	0	12	+1	10	+1	6	-2

	HU		MT		NL		AT		PL		PT		SI		SK		FI	
	EB	EB	EB	EB	EB	EB	EB	EB	EB	EB	EB	EB	EB	EB	EB	EB	EB	EB
	64.2	62.0	64.2	62.0	64.2	62.0	64.2	62.0	64.2	62.0	64.2	62.0	64.2	62.0	64.2	62.0	64.2	62.0
Plutôt confiance	55	-4	79	+8	73	+9	75	+1	45	+6	61	-1	47	0	35	+1	90	-1
Plutôt pas confiance	38	+4	16	-9	25	-8	19	0	44	-8	33	-1	48	+2	59	0	9	0
NSP	7	0	5	+1	3	0	6	-1	11	+2	6	+2	4	-4	6	-1	1	+1

	SE		UK		BG		HR		RO		TR		CY (tcc)	
	EB	EB	EB	EB	EB	EB	EB	EB	EB	EB	EB	EB	EB	EB
	64.2	62.0	64.2	62.0	64.2	62.0	64.2	62.0	64.2	62.0	64.2	62.0	64.2	62.0
Tend to trust	72	+3	70	-3	41	-2	46	-4	36	+1	73	+4	71	-1
Tend not to trust	25	+1	27	+3	47	+2	48	+7	58	+2	23	-6	25	0
DK	3	-4	3	0	11	-2	6	-3	6	-3	4	+2	4	+1

QA7.6 Je voudrais maintenant vous poser une question à propos de la confiance que vous inspirent certaines institutions. Pour chacune des institutions suivantes, pourriez-vous me dire si vous avez plutôt confiance ou plutôt pas confiance en elle.

L'armée

QA7.6 I would like to ask you a question about how much trust you have in certain institutions. For each of the following institutions, please tell me if you tend to trust it or tend not to trust it.

The army

		EU25	EU25	EU15	NMS	BE		CZ		DK		D-W		DE		D-E		EE	
		EB	EB	EB	EB	EB	EB	EB	EB	EB	EB	EB	EB	EB	EB	EB	EB	EB	EB
		64.2	62.0	64.2	64.2	64.2	62.0	64.2	62.0	64.2	62.0	64.2	62.0	64.2	62.0	64.2	62.0	64.2	62.0
Plutôt confiance		68	-1	69	63	67	+3	63	+10	73	+1	73	+1	72	0	68	-2	72	-4
Plutôt pas confiance		22	0	22	22	28	-1	27	-8	19	+1	18	-1	19	0	24	+3	11	-2
NSP		10	+1	9	15	5	-1	10	-1	8	-2	9	0	9	0	9	0	17	+6

		EL		ES		FR		IE		IT		CY		LV		LT		LU	
		EB	EB	EB	EB	EB	EB	EB	EB	EB	EB	EB	EB	EB	EB	EB	EB	EB	EB
		64.2	62.0	64.2	62.0	64.2	62.0	64.2	62.0	64.2	62.0	64.2	62.0	64.2	62.0	64.2	62.0	64.2	62.0
Tend to trust		76	-6	57	-3	66	-4	71	0	67	+5	70	-8	53	+4	53	-12	62	+1
Tend not to trust		22	+6	32	+1	23	+1	14	0	24	-3	27	+9	26	-4	25	+7	19	-4
DK		1	-1	11	+2	11	+3	16	+1	8	-3	4	0	22	+2	22	+5	19	+4

		HU		MT		NL		AT		PL		PT		SI		SK		FI	
		EB	EB	EB	EB	EB	EB	EB	EB	EB	EB	EB	EB	EB	EB	EB	EB	EB	EB
		64.2	62.0	64.2	62.0	64.2	62.0	64.2	62.0	64.2	62.0	64.2	62.0	64.2	62.0	64.2	62.0	64.2	62.0
Plutôt confiance		49	-7	81	+8	68	+2	71	+2	67	-4	66	-1	60	+2	64	+4	89	-4
Plutôt pas confiance		28	-3	10	-6	21	-2	20	0	18	+1	21	-1	33	+2	25	-4	8	+2
NSP		23	+9	9	-2	11	0	9	-2	15	+3	13	+2	7	-4	11	0	3	+2

		SE		UK		BG		HR		RO		TR		CY (tcc)	
		EB	EB	EB	EB	EB	EB	EB	EB	EB	EB	EB	EB	EB	EB
		64.2	62.0	64.2	62.0	64.2	62.0	64.2	62.0	64.2	62.0	64.2	62.0	64.2	62.0
Tend to trust		57	-1	76	-3	59	+4	59	-3	74	+2	88	-1	76	-12
Tend not to trust		33	+3	15	0	25	-3	33	+5	18	-1	9	-1	18	+9
DK		11	-1	9	+3	16	-2	9	-1	7	-3	3	+2	5	+2

QA7.7 Je voudrais maintenant vous poser une question à propos de la confiance que vous inspirent certaines institutions. Pour chacune des institutions suivantes, pourriez-vous me dire si vous avez plutôt confiance ou plutôt pas confiance en elle.

Les institutions religieuses

QA7.7 I would like to ask you a question about how much trust you have in certain institutions. For each of the following institutions, please tell me if you tend to trust it or tend not to trust it.

Religious institutions

	EU25		EU25		EU15		NMS		BE		CZ		DK		D-W		DE		D-E		EE	
	EB	EB	EB	EB	EB	EB	EB	EB	EB	EB	EB	EB	EB	EB	EB	EB	EB	EB	EB	EB	EB	EB
	64.2	62.0	64.2	62.0	64.2	62.0	64.2	62.0	64.2	62.0	64.2	62.0	64.2	62.0	64.2	62.0	64.2	62.0	64.2	62.0	64.2	62.0
Plutôt confiance	47	+1	46	49	44	0	28	+1	75	+2	55	+5	51	+5	34	+5	33	-5	33	-5	33	-5
Plutôt pas confiance	43	-1	44	40	52	+2	63	+5	19	+1	39	-3	42	-3	55	-1	38	-2	55	-1	38	-2
NSP	10	0	10	11	4	-2	10	-4	6	-3	6	-2	7	-2	11	-4	29	+6	11	-4	29	+6

	EL		ES		FR		IE		IT		CY		LV		LT		LU	
	EB	EB	EB	EB	EB	EB	EB	EB	EB	EB	EB	EB	EB	EB	EB	EB	EB	EB
	64.2	62.0	64.2	62.0	64.2	62.0	64.2	62.0	64.2	62.0	64.2	62.0	64.2	62.0	64.2	62.0	64.2	62.0
Tend to trust	50	-8	37	-1	36	-1	34	-6	56	+3	61	-3	43	0	54	+2	40	+2
Tend not to trust	50	+11	54	0	51	-2	55	+6	34	0	36	+7	38	-1	32	-3	49	-3
DK	1	-2	9	+2	13	+3	11	0	10	-3	3	-3	19	0	14	+1	11	+1

	HU		MT		NL		AT		PL		PT		SI		SK		FI	
	EB	EB	EB	EB	EB	EB	EB	EB	EB	EB	EB	EB	EB	EB	EB	EB	EB	EB
	64.2	62.0	64.2	62.0	64.2	62.0	64.2	62.0	64.2	62.0	64.2	62.0	64.2	62.0	64.2	62.0	64.2	62.0
Plutôt confiance	46	-1	77	+9	46	+5	51	+9	56	+2	56	-4	38	0	48	+4	70	-3
Plutôt pas confiance	36	-3	16	-8	42	-5	41	-9	34	-4	36	+5	56	+2	45	-2	26	+2
NSP	18	+3	7	-2	13	+1	8	0	10	+2	8	-1	6	-2	7	-2	4	+1

	SE		UK		BG		HR		RO		TR		CY (tcc)	
	EB	EB	EB	EB	EB	EB	EB	EB	EB	EB	EB	EB	EB	EB
	64.2	62.0	64.2	62.0	64.2	62.0	64.2	62.0	64.2	62.0	64.2	62.0	64.2	62.0
Tend to trust	28	+10	43	-3	33	-2	54	-6	83	+1	73	-4	49	-6
Tend not to trust	62	-9	44	+1	48	+2	40	+8	14	+2	20	0	37	+2
DK	10	-1	13	+2	19	0	6	-2	4	-2	7	+4	14	+3

QA7.8 Je voudrais maintenant vous poser une question à propos de la confiance que vous inspirent certaines institutions. Pour chacune des institutions suivantes, pourriez-vous me dire si vous avez plutôt confiance ou plutôt pas confiance en elle.

Les syndicats

QA7.8 I would like to ask you a question about how much trust you have in certain institutions. For each of the following institutions, please tell me if you tend to trust it or tend not to trust it.

Trade unions

	EU25		EU25		EU15		NMS		BE		CZ		DK		D-W		DE		D-E		EE	
	EB	EB	64.2	62.0	EB	EB	64.2	62.0	EB	EB	EB	EB	EB	EB	EB	EB	EB	EB	EB	EB	EB	EB
	64.2	62.0	64.2	62.0	64.2	62.0	64.2	62.0	64.2	62.0	64.2	62.0	64.2	62.0	64.2	62.0	64.2	62.0	64.2	62.0	64.2	62.0
Plutôt confiance	38	-1	40	28	47	-5	36	+2	56	-1	36	+4	37	+4	37	+4	41	+7	45	-2		
Plutôt pas confiance	48	+1	48	45	48	+6	49	-2	35	+1	55	0	55	0	55	+1	52	+2	23	-5		
NSP	14	0	11	27	5	-1	14	-1	8	-2	8	-4	8	-4	8	-5	8	-8	32	+7		

	EL		ES		FR		IE		IT		CY		LV		LT		LU	
	EB	EB	EB	EB	EB	EB	EB	EB	EB	EB	EB	EB	EB	EB	EB	EB	EB	EB
	64.2	62.0	64.2	62.0	64.2	62.0	64.2	62.0	64.2	62.0	64.2	62.0	64.2	62.0	64.2	62.0	64.2	62.0
Tend to trust	42	-3	38	-6	31	-9	48	+3	38	+6	43	-4	34	+7	29	+3	51	+2
Tend not to trust	54	+7	47	+1	57	+6	33	+2	53	-1	48	+8	33	-2	34	-4	37	0
DK	4	-3	15	+5	12	+4	19	-6	8	-7	9	-4	33	-5	37	+1	12	-2

	HU		MT		NL		AT		PL		PT		SI		SK		FI	
	EB	EB	EB	EB	EB	EB	EB	EB	EB	EB	EB	EB	EB	EB	EB	EB	EB	EB
	64.2	62.0	64.2	62.0	64.2	62.0	64.2	62.0	64.2	62.0	64.2	62.0	64.2	62.0	64.2	62.0	64.2	62.0
Plutôt confiance	20	-6	42	+7	62	+2	52	+3	25	-1	38	-4	37	+6	28	-1	59	-1
Plutôt pas confiance	51	-2	41	-3	27	-5	35	-4	42	-3	48	+3	55	-1	59	+3	34	-2
NSP	29	+9	17	-4	12	+4	13	+1	33	+4	13	+1	8	-5	14	-1	7	+2

	SE		UK		BG		HR		RO		TR		CY (tcc)	
	EB	EB	EB	EB	EB	EB	EB	EB	EB	EB	EB	EB	EB	EB
	64.2	62.0	64.2	62.0	64.2	62.0	64.2	62.0	64.2	62.0	64.2	62.0	64.2	62.0
Tend to trust	41	+3	42	-5	13	-1	29	-7	27	+4	38	0	42	-3
Tend not to trust	51	0	38	+1	64	+4	58	+7	45	-4	44	-2	41	-2
DK	8	-3	20	+4	24	-1	14	0	29	+1	17	+1	17	+5

QA7.9 Je voudrais maintenant vous poser une question à propos de la confiance que vous inspirent certaines institutions. Pour chacune des institutions suivantes, pourriez-vous me dire si vous avez plutôt confiance ou plutôt pas confiance en elle.

Les partis politiques

QA7.9 I would like to ask you a question about how much trust you have in certain institutions. For each of the following institutions, please tell me if you tend to trust it or tend not to trust it.

Political parties

	EU25		EU15		NMS		BE		CZ		DK		D-W		DE		D-E		EE	
	EB	EB	EB	EB	EB	EB	EB	EB	EB	EB	EB	EB	EB	EB	EB	EB	EB	EB	EB	EB
	64.2	63.4	64.2	64.2	64.2	63.4	64.2	63.4	64.2	63.4	64.2	63.4	64.2	63.4	64.2	63.4	64.2	63.4	64.2	63.4
Plutôt confiance	17	-2	19	9	24	-6	11	0	35	-16	19	0	18	0	11	-2	18	+1		
Plutôt pas confiance	76	+1	74	81	73	+7	85	0	58	+15	77	0	79	+1	87	+3	69	-3		
NSP	7	+1	6	10	3	-1	4	0	7	+1	4	0	4	0	4	0	2	-1	12	+1

	EL		ES		FR		IE		IT		CY		LV		LT		LU	
	EB	EB	EB	EB	EB	EB	EB	EB	EB	EB	EB	EB	EB	EB	EB	EB	EB	EB
	64.2	63.4	64.2	63.4	64.2	63.4	64.2	63.4	64.2	63.4	64.2	63.4	64.2	63.4	64.2	63.4	64.2	63.4
Tend to trust	22	-1	27	+3	9	-5	23	-1	19	0	19	-2	8	-2	11	+1	35	-11
Tend not to trust	77	+1	63	-6	83	+2	68	+2	73	-2	76	+4	83	+1	80	-1	51	+8
DK	1	-1	10	+2	8	+2	9	-1	8	+2	5	-2	8	0	9	-1	14	+3

	HU		MT		NL		AT		PL		PT		SI		SK		FI	
	EB	EB	EB	EB	EB	EB	EB	EB	EB	EB	EB	EB	EB	EB	EB	EB	EB	EB
	64.2	63.4	64.2	63.4	64.2	63.4	64.2	63.4	64.2	63.4	64.2	63.4	64.2	63.4	64.2	63.4	64.2	63.4
Plutôt confiance	14	-2	29	0	34	-1	28	-3	7	+2	16	-3	14	-9	7	-4	28	-9
Plutôt pas confiance	71	-4	55	-3	60	-1	64	+1	82	-9	80	+5	81	+7	88	+5	69	+10
NSP	15	+6	16	+2	7	+3	9	+3	11	+6	4	-2	6	+2	4	-1	3	-1

	SE		UK		BG		HR		RO		TR		CY (tcc)	
	EB	EB	EB	EB	EB	EB	EB	EB	EB	EB	EB	EB	EB	EB
	64.2	63.4	64.2	63.4	64.2	63.4	64.2	63.4	64.2	63.4	64.2	63.4	64.2	63.4
Tend to trust	20	-2	14	-8	10	-1	8	-3	12	-10	25	-3	30	-10
Tend not to trust	74	+1	79	+9	84	+1	85	+1	76	+7	64	-1	59	+7
DK	6	+1	7	0	7	+1	7	+1	12	+3	10	+3	11	+4

QA7.10 Je voudrais maintenant vous poser une question à propos de la confiance que vous inspirent certaines institutions. Pour chacune des institutions suivantes, pourriez-vous me dire si vous avez plutôt confiance ou plutôt pas confiance en elle.

Les grandes entreprises

QA7.10 I would like to ask you a question about how much trust you have in certain institutions. For each of the following institutions, please tell me if you tend to trust it or tend not to trust it.

Big companies

	EU25		EU15		NMS		BE		CZ		DK		D-W		DE		D-E		EE	
	EB	EB	EB	EB	EB	EB	EB	EB	EB	EB	EB	EB	EB	EB	EB	EB	EB	EB	EB	EB
	64.2	62.0	64.2	64.2	64.2	62.0	64.2	62.0	64.2	62.0	64.2	62.0	64.2	62.0	64.2	62.0	64.2	62.0	64.2	62.0
Plutôt confiance	32	+1	33	28	50	+7	43	+13	52	+4	26	+5	24	+3	19	-2	43	-3		
Plutôt pas confiance	57	-1	58	53	46	-5	48	-8	39	-1	69	-2	71	0	77	+8	38	+3		
NSP	11	0	9	19	4	-1	9	-5	9	-3	5	-3	5	-3	3	-8	19	0		

	EL		ES		FR		IE		IT		CY		LV		LT		LU	
	EB	EB	EB	EB	EB	EB	EB	EB	EB	EB	EB	EB	EB	EB	EB	EB	EB	EB
	64.2	62.0	64.2	62.0	64.2	62.0	64.2	62.0	64.2	62.0	64.2	62.0	64.2	62.0	64.2	62.0	64.2	62.0
Tend to trust	24	0	32	-7	34	+1	29	+1	40	+2	29	+3	41	-1	27	-4	36	-2
Tend not to trust	73	+2	55	+3	57	-2	57	+2	49	+2	60	+1	38	-1	53	+1	48	-1
DK	2	-4	13	+4	9	+2	14	-3	11	-3	10	-4	21	+2	19	+2	16	+3

	HU		MT		NL		AT		PL		PT		SI		SK		FI	
	EB	EB	EB	EB	EB	EB	EB	EB	EB	EB	EB	EB	EB	EB	EB	EB	EB	EB
	64.2	62.0	64.2	62.0	64.2	62.0	64.2	62.0	64.2	62.0	64.2	62.0	64.2	62.0	64.2	62.0	64.2	62.0
Plutôt confiance	25	-4	54	+2	45	+4	33	+6	23	-4	37	-1	40	-1	31	0	35	-1
Plutôt pas confiance	58	+2	28	-3	49	-2	56	-5	53	0	53	+5	52	+2	59	+1	60	-2
NSP	17	+3	18	+1	6	-2	12	-1	24	+4	10	-4	8	-1	10	-2	4	+1

	SE		UK		BG		HR		RO		TR		CY (tcc)	
	EB	EB	EB	EB	EB	EB	EB	EB	EB	EB	EB	EB	EB	EB
	64.2	62.0	64.2	62.0	64.2	62.0	64.2	62.0	64.2	62.0	64.2	62.0	64.2	62.0
Tend to trust	33	+5	29	0	16	-6	25	+4	28	-9	44	+1	38	+5
Tend not to trust	58	-3	60	-1	59	+9	64	-3	48	+9	41	-7	39	-14
DK	10	-1	12	+2	24	-5	11	-1	24	0	15	+6	22	+8

QA7.11 Je voudrais maintenant vous poser une question à propos de la confiance que vous inspirent certaines institutions. Pour chacune des institutions suivantes, pourriez-vous me dire si vous avez plutôt confiance ou plutôt pas confiance en elle.

Le Gouvernement (NATIONALITE)

QA7.11 I would like to ask you a question about how much trust you have in certain institutions. For each of the following institutions, please tell me if you tend to trust it or tend not to trust it.

The (NATIONALITY) Government

	EU25		EU15		NMS		BE		CZ		DK		D-W		DE		D-E		EE	
	EB	EB	EB	EB	EB	EB	EB	EB	EB	EB	EB	EB	EB	EB	EB	EB	EB	EB	EB	EB
	64.2	63.4	64.2	64.2	64.2	63.4	64.2	63.4	64.2	63.4	64.2	63.4	64.2	63.4	64.2	63.4	64.2	63.4	64.2	63.4
Plutôt confiance	31	0	33	21	45	+1	26	+3	58	+3	29	+1	28	+1	24	+1	55	+11		
Plutôt pas confiance	62	-2	60	68	52	-1	71	-2	39	-3	65	-2	66	-3	73	-1	38	-11		
NSP	7	+1	6	11	3	0	4	0	3	0	6	+1	5	+1	3	-1	8	0		

	EL		ES		FR		IE		IT		CY		LV		LT		LU	
	EB	EB	EB	EB	EB	EB	EB	EB	EB	EB	EB	EB	EB	EB	EB	EB	EB	EB
	64.2	63.4	64.2	63.4	64.2	63.4	64.2	63.4	64.2	63.4	64.2	63.4	64.2	63.4	64.2	63.4	64.2	63.4
Tend to trust	43	+3	42	+2	23	-1	37	-3	32	+3	66	+6	29	-6	27	+2	70	+2
Tend not to trust	56	-1	48	-3	71	0	55	+3	60	-4	29	-3	63	+7	66	0	22	-3
DK	1	-2	10	0	6	+1	8	0	8	0	5	-2	8	-2	7	-1	8	+1

	HU		MT		NL		AT		PL		PT		SI		SK		FI	
	EB	EB	EB	EB	EB	EB	EB	EB	EB	EB	EB	EB	EB	EB	EB	EB	EB	EB
	64.2	63.4	64.2	63.4	64.2	63.4	64.2	63.4	64.2	63.4	64.2	63.4	64.2	63.4	64.2	63.4	64.2	63.4
Plutôt confiance	33	+1	51	+11	40	0	44	-5	14	+3	30	-3	39	-1	18	-4	64	-4
Plutôt pas confiance	56	-3	40	-10	57	-1	48	+3	71	-13	63	+3	56	-1	78	+5	34	+4
NSP	11	+2	10	0	3	+1	8	+2	15	+10	6	-1	4	+1	5	0	2	0

	SE		UK		BG		HR		RO		TR	
	EB	EB	EB	EB	EB	EB	EB	EB	EB	EB	EB	EB
	64.2	63.4	64.2	63.4	64.2	63.4	64.2	63.4	64.2	63.4	64.2	63.4
Tend to trust	33	0	33	-1	30	+10	23	+1	30	-13	72	-4
Tend not to trust	61	-1	62	+2	57	-13	68	-3	62	+13	22	+1
DK	5	0	5	-1	13	+4	9	+2	7	-1	6	+3

QA7.12 Je voudrais maintenant vous poser une question à propos de la confiance que vous inspirent certaines institutions. Pour chacune des institutions suivantes, pourriez-vous me dire si vous avez plutôt confiance ou plutôt pas confiance en elle.

Le (PARLEMENT NATIONALITE)

QA7.12 I would like to ask you a question about how much trust you have in certain institutions. For each of the following institutions, please tell me if you tend to trust it or tend not to trust it.

The (NATIONALITY) Parliament

	EU25		EU25		EU15		NMS		BE		CZ		DK		D-W		DE		D-E		EE	
	EB	EB	EB	EB	EB	EB	EB	EB	EB	EB	EB	EB	EB	EB	EB	EB	EB	EB	EB	EB	EB	EB
	64.2	63.4	64.2	63.4	64.2	63.4	64.2	63.4	64.2	63.4	64.2	63.4	64.2	63.4	64.2	63.4	64.2	63.4	64.2	63.4	64.2	63.4
Plutôt confiance	35	0	39	17	49	0	16	-1	74	0	38	+1	36	+1	28	+3	46	+5				
Plutôt pas confiance	56	-1	53	72	48	+1	81	+2	23	+1	57	+1	59	0	68	-1	45	-6				
NSP	8	-1	8	11	3	-1	3	-1	3	0	6	0	5	-1	4	-2	9	+1				

	EL		ES		FR		IE		IT		CY		LV		LT		LU	
	EB	EB	EB	EB	EB	EB	EB	EB	EB	EB	EB	EB	EB	EB	EB	EB	EB	EB
	64.2	63.4	64.2	63.4	64.2	63.4	64.2	63.4	64.2	63.4	64.2	63.4	64.2	63.4	64.2	63.4	64.2	63.4
Tend to trust	57	+10	41	+4	28	-5	40	0	37	+2	58	+4	25	-2	19	+4	67	+3
Tend not to trust	42	-9	48	-2	60	+5	49	-1	55	0	33	-4	65	+3	75	-2	22	-2
DK	1	-1	12	-1	12	+1	11	0	8	-1	8	-1	10	0	6	-2	11	-1

	HU		MT		NL		AT		PL		PT		SI		SK		FI	
	EB	EB	EB	EB	EB	EB	EB	EB	EB	EB	EB	EB	EB	EB	EB	EB	EB	EB
	64.2	63.4	64.2	63.4	64.2	63.4	64.2	63.4	64.2	63.4	64.2	63.4	64.2	63.4	64.2	63.4	64.2	63.4
Plutôt confiance	26	-3	51	+13	50	-3	49	-3	12	+4	42	+2	33	-6	20	-3	63	-4
Plutôt pas confiance	62	-1	37	-11	46	+3	41	+3	74	-14	52	0	61	+3	74	+4	34	+3
NSP	12	+3	12	-3	4	+1	10	0	14	+10	6	-2	5	+2	6	-1	3	+1

	SE		UK		BG		HR		RO		TR	
	EB	EB	EB	EB	EB	EB	EB	EB	EB	EB	EB	EB
	64.2	63.4	64.2	63.4	64.2	63.4	64.2	63.4	64.2	63.4	64.2	63.4
Tend to trust	50	+4	37	+1	20	+9	21	+1	23	-12	72	-1
Tend not to trust	44	-3	55	+4	70	-11	71	-2	69	+12	21	-1
DK	6	-1	9	-4	10	+2	8	+1	8	0	7	+3

QA7.13 Je voudrais maintenant vous poser une question à propos de la confiance que vous inspirent certaines institutions. Pour chacune des institutions suivantes, pourriez-vous me dire si vous avez plutôt confiance ou plutôt pas confiance en elle.

L'Union européenne

QA7.13 I would like to ask you a question about how much trust you have in certain institutions. For each of the following institutions, please tell me if you tend to trust it or tend not to trust it.

The European Union

	EU25		EU15		NMS		BE		CZ		DK		D-W		DE		D-E		EE	
	EB	EB	EB	EB	EB	EB	EB	EB	EB	EB	EB	EB	EB	EB	EB	EB	EB	EB	EB	EB
	64.2	63.4	64.2	64.2	64.2	63.4	64.2	63.4	64.2	63.4	64.2	63.4	64.2	63.4	64.2	63.4	64.2	63.4	64.2	63.4
Plutôt confiance	45	+1	43	53	57	-1	53	+1	46	+3	38	-1	39	-1	39	0	43	+4	50	-2
Plutôt pas confiance	43	0	45	32	40	+1	38	0	46	-2	53	+2	53	+2	53	+2	53	+2	33	0
NSP	12	-1	12	15	3	0	9	-1	9	0	9	-1	9	-1	8	-2	4	-6	17	+2

	EL		ES		FR		IE		IT		CY		LV		LT		LU	
	EB	EB	EB	EB	EB	EB	EB	EB	EB	EB	EB	EB	EB	EB	EB	EB	EB	EB
	64.2	63.4	64.2	63.4	64.2	63.4	64.2	63.4	64.2	63.4	64.2	63.4	64.2	63.4	64.2	63.4	64.2	63.4
Tend to trust	62	+5	51	+5	41	+2	53	+5	55	-1	54	0	42	-6	54	-2	56	+2
Tend not to trust	37	-1	34	-6	50	0	26	-3	32	-1	35	+1	42	+9	27	+2	35	-1
DK	1	-4	15	0	9	-2	21	-2	13	+2	11	-1	16	-3	19	0	9	-1

	HU		MT		NL		AT		PL		PT		SI		SK		FI	
	EB	EB	EB	EB	EB	EB	EB	EB	EB	EB	EB	EB	EB	EB	EB	EB	EB	EB
	64.2	63.4	64.2	63.4	64.2	63.4	64.2	63.4	64.2	63.4	64.2	63.4	64.2	63.4	64.2	63.4	64.2	63.4
Plutôt confiance	57	-1	57	+4	41	-1	41	-1	51	-1	62	+5	55	0	56	+1	39	-2
Plutôt pas confiance	29	-1	30	-1	51	-1	49	+1	32	+1	26	-3	38	+1	32	+1	56	+3
NSP	14	+3	13	-3	8	+1	11	+1	17	0	12	-1	8	0	12	-2	6	0

	SE		UK		BG		HR		RO		TR		CY (tcc)	
	EB	EB	EB	EB	EB	EB	EB	EB	EB	EB	EB	EB	EB	EB
	64.2	63.4	64.2	63.4	64.2	63.4	64.2	63.4	64.2	63.4	64.2	63.4	64.2	63.4
Tend to trust	30	-2	25	-2	56	0	35	+7	64	-4	50	+9	51	0
Tend not to trust	61	+3	55	+2	24	-1	52	-6	20	+1	35	-15	39	-3
DK	9	-1	20	0	20	+1	12	-2	16	+3	15	+5	10	+3

QA7.14 Je voudrais maintenant vous poser une question à propos de la confiance que vous inspirent certaines institutions. Pour chacune des institutions suivantes, pourriez-vous me dire si vous avez plutôt confiance ou plutôt pas confiance en elle.

L'Organisation des Nations Unies

QA7.14 I would like to ask you a question about how much trust you have in certain institutions. For each of the following institutions, please tell me if you tend to trust it or tend not to trust it.

The United Nations

		EU25	EU25	EU15	NMS	BE		CZ		DK		D-W		DE		D-E		EE	
		EB	EB	EB	EB	EB	EB	EB	EB	EB	EB	EB	EB	EB	EB	EB	EB	EB	EB
		64.2	63.4	64.2	64.2	64.2	63.4	64.2	63.4	64.2	63.4	64.2	63.4	64.2	63.4	64.2	63.4	64.2	63.4
Plutôt confiance		52	0	52	55	59	-1	60	+1	73	0	47	-2	49	0	56	+6	56	-1
Plutôt pas confiance		34	0	36	25	36	0	27	0	18	+1	42	+2	42	+2	39	0	17	-4
NSP		13	-1	12	20	5	+1	13	-1	9	-1	10	-1	9	-2	5	-6	26	+3

		EL		ES		FR		IE		IT		CY		LV		LT		LU	
		EB	EB	EB	EB	EB	EB	EB	EB	EB	EB	EB	EB	EB	EB	EB	EB	EB	EB
		64.2	63.4	64.2	63.4	64.2	63.4	64.2	63.4	64.2	63.4	64.2	63.4	64.2	63.4	64.2	63.4	64.2	63.4
Tend to trust		41	+11	48	+8	47	-3	59	+3	52	+2	36	+11	48	-3	44	-2	62	+1
Tend not to trust		56	-6	37	-6	40	+3	20	-2	35	-4	56	-10	28	+7	23	+2	24	-1
DK		2	-6	15	-2	13	-1	21	-1	14	+2	8	-1	25	-3	33	0	14	0

		HU		MT		NL		AT		PL		PT		SI		SK		FI	
		EB	EB	EB	EB	EB	EB	EB	EB	EB	EB	EB	EB	EB	EB	EB	EB	EB	EB
		64.2	63.4	64.2	63.4	64.2	63.4	64.2	63.4	64.2	63.4	64.2	63.4	64.2	63.4	64.2	63.4	64.2	63.4
Plutôt confiance		54	-1	66	+6	59	-1	58	-2	55	0	63	+6	50	-2	52	+2	69	-1
Plutôt pas confiance		25	-3	16	-2	33	+1	32	+3	22	-2	24	-3	41	+2	34	+3	25	0
NSP		21	+4	19	-3	8	+1	10	-1	22	+1	13	-3	9	0	14	-6	6	+1

		SE		UK		BG		HR		RO		TR		CY (tcc)	
		EB	EB	EB	EB	EB	EB	EB	EB	EB	EB	EB	EB	EB	EB
		64.2	63.4	64.2	63.4	64.2	63.4	64.2	63.4	64.2	63.4	64.2	63.4	64.2	63.4
Tend to trust		75	+1	53	-1	48	-3	43	+7	60	-6	48	+13	41	+1
Tend not to trust		17	-2	30	+1	22	-2	45	-3	22	+4	37	-13	49	0
DK		8	+1	16	-1	30	+5	12	-4	18	+2	15	0	10	-1

QA7.15 Je voudrais maintenant vous poser une question à propos de la confiance que vous inspirent certaines institutions. Pour chacune des institutions suivantes, pourriez-vous me dire si vous avez plutôt confiance ou plutôt pas confiance en elle.

Les associations bénévoles ou caritatives

QA7.15 I would like to ask you a question about how much trust you have in certain institutions. For each of the following institutions, please tell me if you tend to trust it or tend not to trust it.

Charitable or voluntary organisations

	EU25		EU25		EU15		NMS		BE		CZ		DK		D-W		DE		D-E		EE	
	EB	EB	EB	EB	EB	EB	EB	EB	EB	EB	EB	EB	EB	EB	EB	EB	EB	EB	EB	EB	EB	EB
	64.2	62.0	64.2	62.0	64.2	62.0	64.2	62.0	64.2	62.0	64.2	62.0	64.2	62.0	64.2	62.0	64.2	62.0	64.2	62.0	64.2	62.0
Plutôt confiance	66	0	67	61	72	-4	63	+14	66	+6	68	-1	68	-1	69	+2	67	+1	67	+2	67	+1
Plutôt pas confiance	26	+1	26	28	26	+5	32	-5	29	-5	25	+2	26	+3	27	+3	15	-1	15	+3	15	-1
NSP	8	0	7	11	2	-1	5	-9	5	-1	7	-1	7	-1	6	-2	4	-5	18	+1	18	+1

	EL		ES		FR		IE		IT		CY		LV		LT		LU	
	EB	EB	EB	EB	EB	EB	EB	EB	EB	EB	EB	EB	EB	EB	EB	EB	EB	EB
	64.2	62.0	64.2	62.0	64.2	62.0	64.2	62.0	64.2	62.0	64.2	62.0	64.2	62.0	64.2	62.0	64.2	62.0
Tend to trust	61	-6	61	-8	74	0	67	0	61	+6	69	-4	56	0	52	-4	69	+5
Tend not to trust	38	+10	27	+4	21	-1	21	+1	31	-2	27	+5	23	+1	26	+3	23	-2
DK	2	-2	11	+3	5	+1	13	0	8	-4	4	-2	21	-1	22	+1	9	-1

	HU		MT		NL		AT		PL		PT		SI		SK		FI	
	EB	EB	EB	EB	EB	EB	EB	EB	EB	EB	EB	EB	EB	EB	EB	EB	EB	EB
	64.2	62.0	64.2	62.0	64.2	62.0	64.2	62.0	64.2	62.0	64.2	62.0	64.2	62.0	64.2	62.0	64.2	62.0
Plutôt confiance	55	0	88	+4	77	+7	63	-3	65	0	60	+5	44	-7	54	+2	58	-2
Plutôt pas confiance	32	0	8	-1	19	-5	28	+3	24	-2	31	-1	51	+10	37	+1	37	0
NSP	14	+1	4	-3	5	-1	9	0	12	+3	10	-3	5	-3	9	-3	4	+2

	SE		UK		BG		HR		RO		TR		CY (tcc)	
	EB	EB	EB	EB	EB	EB	EB	EB	EB	EB	EB	EB	EB	EB
	64.2	62.0	64.2	62.0	64.2	62.0	64.2	62.0	64.2	62.0	64.2	62.0	64.2	62.0
Tend to trust	61	+12	74	-2	32	+1	57	-16	46	-2	70	-2	58	-20
Tend not to trust	31	-7	20	+2	40	+4	34	+16	27	0	19	-1	29	+15
DK	8	-5	6	0	28	-5	9	0	27	+2	10	+2	13	+5

QA8a D'une façon générale, pensez-vous que le fait pour (NOTRE PAYS) de faire partie de l'Union européenne est ... ?

QA8a Generally speaking, do you think that (OUR COUNTRY)'s membership of the European Union is...?

	EU25		EU15		NMS		BE		CZ		DK		D-W		DE		D-E		EE	
	EB	EB	EB	EB	EB	EB	EB	EB	EB	EB	EB	EB	EB	EB	EB	EB	EB	EB	EB	EB
	64.2	63.4	64.2	64.2	64.2	63.4	64.2	63.4	64.2	63.4	64.2	63.4	64.2	63.4	64.2	63.4	64.2	63.4	64.2	63.4
Une bonne chose	50	-4	50	49	59	-8	44	-5	56	-3	52	-7	53	-5	57	+5	41	-7		
Une mauvaise chose	16	+1	17	10	14	+5	11	0	16	-1	14	0	14	0	12	+1	11	+1		
Une chose ni bonne, ni mauvaise	30	+3	29	37	26	+3	44	+5	26	+4	30	+6	31	+5	31	-4	42	+3		
NSP	4	0	4	4	1	0	2	0	2	0	3	+1	2	0	0	-2	5	+1		

	EL		ES		FR		IE		IT		CY		LV		LT		LU	
	EB	EB	EB	EB	EB	EB	EB	EB	EB	EB	EB	EB	EB	EB	EB	EB	EB	EB
	64.2	63.4	64.2	63.4	64.2	63.4	64.2	63.4	64.2	63.4	64.2	63.4	64.2	63.4	64.2	63.4	64.2	63.4
A good thing	54	-2	66	0	46	-5	73	-2	50	-6	41	-2	36	-6	57	-2	82	+2
A bad thing	12	-1	8	-1	15	-1	6	0	17	+1	19	+3	15	+3	12	+1	7	+2
Neither good nor bad	34	+5	19	0	36	+6	16	+2	28	+4	38	-2	47	+4	27	+1	10	-3
DK	0	-1	6	0	3	+1	5	0	5	+1	2	0	2	-1	4	0	1	-1

	HU		MT		NL		AT		PL		PT		SI		SK		FI	
	EB	EB	EB	EB	EB	EB	EB	EB	EB	EB	EB	EB	EB	EB	EB	EB	EB	EB
	64.2	63.4	64.2	63.4	64.2	63.4	64.2	63.4	64.2	63.4	64.2	63.4	64.2	63.4	64.2	63.4	64.2	63.4
Une bonne chose	39	-3	43	+3	70	-7	32	-5	54	+1	58	-3	43	-6	50	-4	38	-7
Une mauvaise chose	14	+2	18	-1	12	+4	25	+2	8	0	15	+3	9	0	7	+1	22	+4
Une chose ni bonne, ni mauvaise	42	-1	35	-1	17	+3	39	+2	34	-2	21	0	46	+5	42	+4	38	+3
NSP	5	+2	4	-1	1	0	4	+1	5	+1	6	-1	2	+1	2	0	2	0

	SE		UK	
	EB	EB	EB	EB
	64.2	63.4	64.2	63.4
A good thing	39	-5	34	-2
A bad thing	32	+4	28	+1
Neither good nor bad	27	0	32	+4
DK	1	0	6	-3

QA9a Tout bien considéré, estimez-vous que (NOTRE PAYS) a bénéficié ou non de son appartenance à l'Union européenne ?

QA9a Taking everything into account, would you say that (OUR COUNTRY) has on balance benefited or not from being a member of the European Union?

	EU25		EU15	NMS	BE		CZ		DK		D-W		DE		D-E		EE	
	EB	EB	EB	EB	EB	EB	EB	EB	EB	EB	EB	EB	EB	EB	EB	EB	EB	EB
	64.2	63.4	64.2	64.2	64.2	63.4	64.2	63.4	64.2	63.4	64.2	63.4	64.2	63.4	64.2	63.4	64.2	63.4
Bénéficié	52	-3	51	58	65	-4	55	-1	69	-1	47	-5	46	-4	46	+1	56	-2
Pas bénéficié	36	+3	38	29	31	+5	33	0	22	+2	45	+4	46	+3	49	+1	25	-3
NSP	12	0	11	13	4	-1	12	+1	9	-1	9	+2	8	+1	5	-2	18	+4

	EL		ES		FR		IE		IT		CY		LV		LT		LU	
	EB	EB	EB	EB	EB	EB	EB	EB	EB	EB	EB	EB	EB	EB	EB	EB	EB	EB
	64.2	63.4	64.2	63.4	64.2	63.4	64.2	63.4	64.2	63.4	64.2	63.4	64.2	63.4	64.2	63.4	64.2	63.4
Benefited	67	-2	69	0	51	-2	86	-1	49	-3	39	-2	50	-7	70	-2	75	+3
Not benefited	31	+7	16	+1	38	+4	7	+1	38	+4	53	+4	37	+6	15	+3	17	-4
DK	2	-5	14	-1	11	-2	7	0	13	-1	8	-2	13	+1	15	0	8	+1

	HU		MT		NL		AT		PL		PT		SI		SK		FI	
	EB	EB	EB	EB	EB	EB	EB	EB	EB	EB	EB	EB	EB	EB	EB	EB	EB	EB
	64.2	63.4	64.2	63.4	64.2	63.4	64.2	63.4	64.2	63.4	64.2	63.4	64.2	63.4	64.2	63.4	64.2	63.4
Bénéficié	41	-6	55	+2	61	-6	35	-6	63	+1	65	-2	57	-5	62	-1	45	-5
Pas bénéficié	42	+3	30	0	32	+4	48	+2	24	-1	24	0	31	0	28	+1	47	+4
NSP	17	+3	15	-2	7	+3	17	+4	13	-1	11	+2	12	+6	10	-1	8	+1

	SE		UK	
	EB	EB	EB	EB
	64.2	63.4	64.2	63.4
Benefited	32	-4	37	-3
Not benefited	56	+6	47	+5
DK	12	-2	17	-1

EUROBAROMETER 64.2

QA10a.1 Tout le monde n'est pas d'accord sur les avantages et les inconvénients qu'il y a pour (votre pays) à faire partie de l'Union européenne. Je vais vous citer quelques domaines, et pour chacun j'aimerais que vous me disiez si le fait que (votre pays) fait partie de l'Union européenne a un effet très bon, plutôt bon, plutôt mauvais ou très mauvais.

La sécurité de notre pays

QA10a.1 People disagree about the advantages and disadvantages of (OUR COUNTRY) belonging to the European Union. I am going to read out some points and, for each one, I would like you to tell me if (OUR COUNTRY) being in the European Union has a very good, fairly good, fairly bad or very bad effect.

Our country's security

	EU15		EU15	EU25	NMS		BE		CZ	DK		D-W		DE		D-E	EE	EL		ES
	EB	EB	EB	EB	EB	EB	EB	EB	EB	EB	EB	EB	EB	EB	EB	EB	EB	EB	EB	EB
	64.2	19.0	64.2	64.2	64.2	19.0	64.2	64.2	19.0	64.2	19.0	64.2	19.0	64.2	19.0	64.2	64.2	64.2	19.0	64.2
Un effet très bon	12	-5	12	15	12	-12	18	23	+11	17	-2	18	-1	20	15	20	15	20	0	13
Un effet plutôt bon	53	+6	54	62	62	+21	62	56	+29	57	+5	57	+5	53	61	58	+32	51		
Un effet plutôt mauvais	20	+10	19	12	21	+16	14	12	-1	14	+7	15	+8	20	6	16	+7	16		
Un effet très mauvais	5	+2	4	1	2	0	2	3	-2	3	+2	3	+2	2	0	5	-4	3		
NSP	10	-13	10	11	3	-25	5	6	-37	8	-13	7	-14	5	18	2	-34	17		
Bon effet	65	+1	67	76	74	+9	80	79	+40	75	+4	74	+3	74	76	78	+32	64		
Mauvais effet	25	+12	23	13	23	+16	15	15	-3	17	+9	18	+10	22	6	20	+2	19		

	FR		IE		IT		CY	LV	LT	LU		HU	MT	NL		AT	PL	PT
	EB	EB	EB	EB	EB	EB	EB	EB	EB	EB	EB	EB	EB	EB	EB	EB	EB	EB
	64.2	19.0	64.2	19.0	64.2	19.0	64.2	64.2	64.2	64.2	19.0	64.2	64.2	64.2	19.0	64.2	64.2	64.2
A very good effect	8	-3	20	+10	12	-7	28	13	20	25	-9	13	12	9	-12	8	13	9
A fairly good effect	57	+3	47	+13	55	+6	52	62	55	49	+3	58	56	65	+28	39	63	47
A fairly bad effect	21	+11	12	-6	20	+13	9	13	11	19	+13	17	13	19	+8	31	10	23
A very bad effect	4	+2	3	-7	3	0	2	1	2	5	+2	2	3	2	-2	7	1	7
DK	9	-14	17	-12	10	-11	8	10	13	3	-8	10	17	5	-22	15	12	14
Good effect	66	+1	67	+23	67	-1	80	75	75	74	-5	71	67	74	+15	48	77	56
Bad effect	25	+13	16	-11	24	+14	12	15	12	23	+14	18	16	22	+7	38	11	30

	SI	SK	FI	SE	UK	
	EB	EB	EB	EB	EB	EB
	64.2	64.2	64.2	64.2	64.2	19.0
Un effet très bon	16	14	7	8	6	-10
Un effet plutôt bon	65	61	63	51	39	-1
Un effet plutôt mauvais	12	17	22	29	28	+12
Un effet très mauvais	1	2	1	5	11	+4
NSP	6	5	6	7	16	-5
Bon effet	81	75	71	58	44	-12
Mauvais effet	13	20	23	34	39	+15

QA10a.2 Tout le monde n'est pas d'accord sur les avantages et les inconvénients qu'il y a pour (votre pays) à faire partie de l'Union européenne. Je vais vous citer quelques domaines, et pour chacun j'aimerais que vous me disiez si le fait que (votre pays) fait partie de l'Union européenne a un effet très bon, plutôt bon, plutôt mauvais ou très mauvais?

Nos exportations

QA10a.2 People disagree about the advantages and disadvantages of (OUR COUNTRY) belonging to the European Union. I am going to read out some points and, for each one, I would like you to tell me if (OUR COUNTRY) being in the European Union has a very good, fairly good, fairly bad or very bad effect.

Our exports

	EU15		EU15		EU25		NMS		BE		CZ		DK		D-W		DE		D-E		EE		EL		ES	
	EB	EB	EB	EB	EB	EB	EB	EB	EB	EB	EB	EB	EB	EB	EB	EB	EB	EB	EB	EB	EB	EB	EB	EB	EB	EB
	64.2	19.0	64.2	19.0	64.2	19.0	64.2	19.0	64.2	19.0	64.2	19.0	64.2	19.0	64.2	19.0	64.2	19.0	64.2	19.0	64.2	19.0	64.2	19.0	64.2	19.0
Un effet très bon	15	0	14	12	19	-7	16	36	+19	26	+6	26	+6	27	15	11	-3	12								
Un effet plutôt bon	49	+4	49	48	61	+19	51	52	+11	53	0	53	0	51	55	46	+18	45								
Un effet plutôt mauvais	19	+2	20	23	14	+7	23	7	-8	10	-2	11	-1	14	9	29	+17	17								
Un effet très mauvais	4	-2	4	2	2	+1	4	1	0	3	0	2	-1	1	1	8	-3	3								
NSP	13	-4	13	14	4	-19	7	5	-20	8	-5	8	-5	7	19	6	-28	23								
Bon effet	64	+4	64	60	79	+11	67	88	+29	79	+7	79	+7	78	71	56	+14	57								
Mauvais effet	23	0	23	25	17	+9	27	7	-9	13	-2	14	-1	16	10	38	+15	20								

	FR		IE		IT		CY		LV		LT		LU		HU		MT		NL		AT		PL		PT	
	EB	EB	EB	EB	EB	EB	EB	EB	EB	EB	EB	EB	EB	EB	EB	EB	EB	EB	EB	EB	EB	EB	EB	EB	EB	EB
	64.2	19.0	64.2	19.0	64.2	19.0	64.2	19.0	64.2	19.0	64.2	19.0	64.2	19.0	64.2	19.0	64.2	19.0	64.2	19.0	64.2	19.0	64.2	19.0	64.2	19.0
A very good effect	7	-1	36	+23	11	-6	9	7	18	32	-7	8	8	28	-5	14	12	8								
A fairly good effect	50	+3	48	+10	50	+4	43	51	51	50	+7	40	38	55	+7	55	49	38								
A fairly bad effect	24	+1	3	-19	24	+8	26	22	11	9	+3	29	26	11	+3	15	22	31								
A very bad effect	6	+1	2	-10	4	-2	6	3	1	1	-1	3	5	1	0	3	1	12								
DK	13	-4	11	-4	11	-5	15	16	19	8	-2	19	22	6	-5	13	16	12								
Good effect	57	+2	84	+33	61	-1	52	59	68	82	0	48	46	83	+3	69	61	46								
Bad effect	30	+2	5	-29	28	+6	32	25	12	10	+2	32	31	11	+2	18	23	43								

	SI		SK		FI		SE		UK	
	EB	EB	EB	EB	EB	EB	EB	EB	EB	EB
	64.2	19.0	64.2	19.0	64.2	19.0	64.2	19.0	64.2	19.0
Un effet très bon	9	8	13	15	9	+1				
Un effet plutôt bon	59	49	64	54	43	+5				
Un effet plutôt mauvais	21	32	16	17	23	-2				
Un effet très mauvais	2	2	1	2	6	-6				
NSP	8	8	6	12	19	+1				
Bon effet	68	57	77	70	52	+6				
Mauvais effet	24	35	17	18	29	-8				

QA10a.3 Tout le monde n'est pas d'accord sur les avantages et les inconvénients qu'il y a pour (votre pays) à faire partie de l'Union européenne. Je vais vous citer quelques domaines, et pour chacun j'aimerais que vous me disiez si le fait que (votre pays) fait partie de l'Union européenne a un effet très bon, plutôt bon, plutôt mauvais ou très mauvais?

Notre niveau de vie

QA10a.3 People disagree about the advantages and disadvantages of (OUR COUNTRY) belonging to the European Union. I am going to read out some points and, for each one, I would like you to tell me if (OUR COUNTRY) being in the European Union has a very good, fairly good, fairly bad or very bad effect.

Our standard of living

	EU15		EU15	EU25	NMS		BE		CZ	DK		D-W		DE		D-E	EE	EL		ES
	EB	EB	EB	EB	EB	EB	EB	EB	EB	EB	EB	EB	EB	EB	EB	EB	EB	EB	EB	EB
	64.2	19.0	64.2	64.2	64.2	19.0	64.2	64.2	19.0	64.2	19.0	64.2	19.0	64.2	19.0	64.2	64.2	64.2	19.0	64.2
Un effet très bon	8	-1	8	6	8	-12	8	24	+11	5	-5	5	-5	6	7	13	0	13		
Un effet plutôt bon	45	-5	46	47	53	+9	56	54	+18	42	-16	42	-16	40	50	48	+11	52		
Un effet plutôt mauvais	31	+13	31	30	33	+26	23	15	-3	37	+25	38	+26	43	24	29	+17	16		
Un effet très mauvais	5	0	5	4	4	+2	3	1	-1	6	+5	6	+5	6	3	8	+1	2		
NSP	10	-8	11	13	2	-24	10	7	-24	9	-9	9	-9	5	16	2	-29	16		
Bon effet	53	-7	53	53	61	-4	64	77	+28	47	-22	47	-22	46	56	61	+11	65		
Mauvais effet	37	+15	36	34	37	+28	26	16	-4	44	+30	45	+31	49	27	37	+18	18		

	FR		IE		IT		CY	LV	LT	LU		HU	MT	NL		AT	PL	PT
	EB	EB	EB	EB	EB	EB	EB	EB	EB	EB	EB	EB	EB	EB	EB	EB	EB	EB
	64.2	19.0	64.2	19.0	64.2	19.0	64.2	64.2	64.2	64.2	19.0	64.2	64.2	64.2	19.0	64.2	64.2	64.2
A very good effect	4	-2	44	+32	9	-3	8	2	11	25	-8	4	9	8	-7	9	5	8
A fairly good effect	38	-15	43	-5	48	-9	41	33	51	48	0	39	45	52	-5	36	48	41
A fairly bad effect	42	+22	5	-15	32	+22	35	45	22	20	+10	40	30	31	+20	38	28	32
A very bad effect	8	+6	2	-10	4	+2	6	11	3	3	+2	5	7	3	+2	6	3	10
DK	8	-11	6	-2	7	-13	10	10	13	3	-5	12	9	7	-9	11	15	9
Good effect	42	-16	87	+27	57	-11	49	35	63	73	-8	42	54	59	-13	45	54	49
Bad effect	50	+28	7	-25	36	+24	42	55	25	23	+12	45	38	34	+22	44	31	41

	SI	SK	FI	SE	UK	
	EB	EB	EB	EB	EB	EB
	64.2	64.2	64.2	64.2	64.2	19.0
Un effet très bon	3	6	4	5	7	+3
Un effet plutôt bon	49	46	54	48	45	+9
Un effet plutôt mauvais	37	37	32	33	24	-11
Un effet très mauvais	5	6	3	3	6	-8
NSP	6	5	7	11	18	+6
Bon effet	52	52	58	53	52	+12
Mauvais effet	42	43	35	36	30	-19

QA10a.4 Tout le monde n'est pas d'accord sur les avantages et les inconvénients qu'il y a pour (votre pays) à faire partie de l'Union européenne. Je vais vous citer quelques domaines, et pour chacun j'aimerais que vous me disiez si le fait que (votre pays) fait partie de l'Union européenne a un effet très bon, plutôt bon, plutôt mauvais ou très mauvais?

Notre agriculture

QA10a.4 People disagree about the advantages and disadvantages of (OUR COUNTRY) belonging to the European Union. I am going to read out some points and, for each one, I would like you to tell me if (OUR COUNTRY) being in the European Union has a very good, fairly good, fairly bad or very bad effect.

Our agriculture

	EU15		EU15	EU25	NMS	BE		CZ	DK		D-W		DE		D-E	EE	EL		ES
	EB	EB	EB	EB	EB	EB	EB	EB	EB	EB	EB	EB	EB	EB	EB	EB	EB	EB	EB
	64.2	19.0	64.2	64.2	64.2	64.2	19.0	64.2	64.2	19.0	64.2	19.0	64.2	19.0	64.2	64.2	64.2	19.0	64.2
Un effet très bon	7	-5	8	9	4	-17	4	35	+15	5	-9	5	-9	4	9	7	-13	11	
Un effet plutôt bon	31	-3	32	37	36	-4	17	36	-2	28	-9	29	-8	31	44	39	+3	35	
Un effet plutôt mauvais	38	+10	37	32	48	+37	44	20	-2	44	+16	44	+16	46	26	39	+27	26	
Un effet très mauvais	11	0	11	13	7	+4	30	4	+1	11	+4	12	+5	14	6	14	+4	7	
NSP	13	-2	12	10	4	-21	6	5	-12	12	-3	10	-5	6	15	2	-20	22	
Bon effet	38	-8	40	46	41	-20	21	70	+12	33	-18	34	-17	35	53	46	-10	46	
Mauvais effet	49	+10	48	44	55	+42	74	24	-1	55	+20	56	+21	59	32	52	+31	33	

	FR		IE		IT		CY	LV	LT	LU		HU	MT	NL		AT	PL	PT
	EB	EB	EB	EB	EB	EB	EB	EB	EB	EB	EB	EB	EB	EB	EB	EB	EB	EB
	64.2	19.0	64.2	19.0	64.2	19.0	64.2	64.2	64.2	64.2	19.0	64.2	64.2	64.2	19.0	64.2	64.2	64.2
A very good effect	7	+1	24	-8	7	-4	5	4	12	14	-18	3	7	8	-20	6	13	7
A fairly good effect	30	-7	38	0	40	+8	27	32	46	42	+1	21	36	32	-9	26	47	22
A fairly bad effect	42	+9	15	+3	33	+3	43	40	23	26	+14	46	32	42	+26	42	22	43
A very bad effect	11	+4	5	-1	7	-6	15	14	3	4	+2	21	7	10	+7	15	6	17
DK	10	-7	18	+6	13	-1	9	10	15	14	+1	10	17	8	-5	11	11	11
Good effect	38	-5	62	-8	48	+5	33	36	58	56	-17	24	43	40	-29	32	61	29
Bad effect	52	+12	19	+1	40	-3	58	54	27	30	+16	66	39	52	+33	57	28	59

	SI	SK	FI	SE	UK	
	EB	EB	EB	EB	EB	EB
	64.2	64.2	64.2	64.2	64.2	19.0
Un effet très bon	4	3	3	7	5	-2
Un effet plutôt bon	32	28	15	27	23	-2
Un effet plutôt mauvais	46	47	52	41	37	+5
Un effet très mauvais	11	15	26	17	17	-6
NSP	6	6	3	9	18	+5
Bon effet	36	31	18	34	28	-4
Mauvais effet	58	62	79	57	54	-1

QA10a.5 Tout le monde n'est pas d'accord sur les avantages et les inconvénients qu'il y a pour (votre pays) à faire partie de l'Union européenne. Je vais vous citer quelques domaines, et pour chacun j'aimerais que vous me disiez si le fait que (votre pays) fait partie de l'Union européenne a un effet très bon, plutôt bon, plutôt mauvais ou très mauvais?

Notre industrie

QA10a.5 People disagree about the advantages and disadvantages of (OUR COUNTRY) belonging to the European Union. I am going to read out some points and, for each one, I would like you to tell me if (OUR COUNTRY) being in the European Union has a very good, fairly good, fairly bad or very bad effect.

Our industry

	EU15		EU15	EU25	NMS		BE		CZ	DK		D-W		DE		D-E	EE	EL		ES
	EB	EB	EB	EB	EB	EB	EB	EB	EB	EB	EB	EB	EB	EB	EB	EB	EB	EB	EB	EB
	64.2	19.0	64.2	64.2	64.2	19.0	64.2	64.2	19.0	64.2	19.0	64.2	19.0	64.2	19.0	64.2	64.2	64.2	19.0	64.2
Un effet très bon	9	-2	8	6	6	-14	10	29	+14	13	-2	12	-3	10	8	7	-4	12		
Un effet plutôt bon	43	0	43	42	47	+6	47	52	+15	47	-4	47	-4	48	56	37	+10	41		
Un effet plutôt mauvais	30	+8	30	30	38	+26	29	12	-5	28	+12	29	+13	32	12	37	+22	21		
Un effet très mauvais	7	0	7	6	6	+3	8	2	0	5	+2	5	+2	6	1	14	+3	3		
NSP	11	-6	12	15	3	-22	6	6	-23	7	-7	6	-8	3	23	5	-32	23		
Bon effet	52	-2	51	49	54	-6	57	80	+28	60	-7	60	-7	58	64	44	+7	53		
Mauvais effet	37	+8	37	36	43	+28	37	14	-4	33	+14	34	+15	39	13	51	+25	24		

	FR		IE		IT		CY	LV	LT	LU		HU	MT	NL		AT	PL	PT
	EB	EB	EB	EB	EB	EB	EB	EB	EB	EB	EB	EB	EB	EB	EB	EB	EB	EB
	64.2	19.0	64.2	19.0	64.2	19.0	64.2	64.2	64.2	64.2	19.0	64.2	64.2	64.2	19.0	64.2	64.2	64.2
A very good effect	4	-3	31	+22	7	-7	6	3	10	19	-13	4	7	13	-3	9	6	6
A fairly good effect	38	-6	46	+13	45	-3	27	31	51	47	+6	33	31	59	+6	46	43	31
A fairly bad effect	40	+15	7	-22	33	+16	41	36	16	24	+14	39	33	19	+5	24	28	35
A very bad effect	9	+5	2	-14	4	-2	11	12	3	3	-1	9	13	2	0	7	5	16
DK	8	-12	13	0	11	-5	15	19	20	7	-6	15	17	7	-7	13	18	13
Good effect	42	-9	78	+36	52	-9	33	34	61	66	-7	37	38	72	+3	55	49	36
Bad effect	50	+21	9	-36	37	+14	52	47	19	26	+12	48	45	21	+5	32	33	51

	SI	SK	FI	SE	UK	
	EB	EB	EB	EB	EB	EB
	64.2	64.2	64.2	64.2	64.2	19.0
Un effet très bon	3	6	6	10	5	+2
Un effet plutôt bon	37	46	59	46	33	+5
Un effet plutôt mauvais	45	33	26	30	32	-3
Un effet très mauvais	9	8	3	4	14	-3
NSP	7	7	6	11	16	0
Bon effet	39	52	65	56	39	+8
Mauvais effet	54	41	29	33	46	-7

QA10a.6 Tout le monde n'est pas d'accord sur les avantages et les inconvénients qu'il y a pour (votre pays) à faire partie de l'Union européenne. Je vais vous citer quelques domaines, et pour chacun j'aimerais que vous me disiez si le fait que (votre pays) fait partie de l'Union européenne a un effet très bon, plutôt bon, plutôt mauvais ou très mauvais?

Notre secteur des services

QA10a.6 People disagree about the advantages and disadvantages of (OUR COUNTRY) belonging to the European Union. I am going to read out some points and, for each one, I would like you to tell me if (OUR COUNTRY) being in the European Union has a very good, fairly good, fairly bad or very bad effect.

Our services

	EU25	EU15	NMS	BE	CZ	DK	D-W	DE	D-E	EE	EL	ES	FR	IE	IT	CY	LV	LT
	EB	EB	EB	EB	EB	EB	EB	EB	EB	EB	EB	EB	EB	EB	EB	EB	EB	EB
	64.2	64.2	64.2	64.2	64.2	64.2	64.2	64.2	64.2	64.2	64.2	64.2	64.2	64.2	64.2	64.2	64.2	64.2
Un effet très bon	8	8	8	9	11	12	7	7	6	14	11	14	4	27	6	12	8	11
Un effet plutôt bon	46	46	50	64	56	46	39	39	40	56	55	51	48	48	47	51	56	53
Un effet plutôt mauvais	25	26	22	20	20	25	35	36	38	7	23	13	27	8	29	18	19	13
Un effet très mauvais	5	5	3	2	3	3	7	7	9	1	7	2	6	4	3	4	2	2
NSP	16	16	17	4	10	14	12	11	7	21	5	20	15	13	15	15	16	21
Bon effet	54	53	58	73	67	58	46	46	47	71	65	65	52	75	53	63	64	64
Mauvais effet	30	31	25	22	23	28	42	43	47	9	30	15	33	12	32	22	20	15

	LU	HU	MT	NL	AT	PL	PT	SI	SK	FI	SE	UK
	EB	EB	EB	EB	EB	EB	EB	EB	EB	EB	EB	EB
	64.2	64.2	64.2	64.2	64.2	64.2	64.2	64.2	64.2	64.2	64.2	64.2
A very good effect	23	8	10	10	7	8	8	4	7	4	6	5
A fairly good effect	46	44	44	57	39	49	41	56	49	58	41	40
A fairly bad effect	17	28	22	19	32	21	24	27	29	27	27	23
A very bad effect	3	5	4	1	7	2	9	5	5	2	4	8
DK	11	16	21	13	15	20	18	8	10	9	23	23
Good effect	70	52	54	67	45	57	50	60	56	62	46	45
Bad effect	19	32	26	20	39	23	33	32	34	29	31	31

QA10a.7 Tout le monde n'est pas d'accord sur les avantages et les inconvénients qu'il y a pour (votre pays) à faire partie de l'Union européenne. Je vais vous citer quelques domaines, et pour chacun j'aimerais que vous me disiez si le fait que (votre pays) fait partie de l'Union européenne a un effet très bon, plutôt bon, plutôt mauvais ou très mauvais.

L'emploi dans notre pays

QA10a.7 People disagree about the advantages and disadvantages of (OUR COUNTRY) belonging to the European Union. I am going to read out some points and, for each one, I would like you to tell me if (OUR COUNTRY) being in the European Union has a very good, fairly good, fairly bad or very bad effect.

Employment in our country

	EU25	EU15	NMS	BE	CZ	DK	D-W	DE	D-E	EE	EL	ES	FR	IE	IT	CY	LV	LT
	EB	EB	EB	EB	EB	EB	EB	EB	EB	EB	EB	EB	EB	EB	EB	EB	EB	EB
	64.2	64.2	64.2	64.2	64.2	64.2	64.2	64.2	64.2	64.2	64.2	64.2	64.2	64.2	64.2	64.2	64.2	64.2
Un effet très bon	5	5	5	2	5	9	3	3	1	9	4	9	1	37	6	5	3	11
Un effet plutôt bon	31	30	37	30	43	43	18	18	16	46	32	43	21	42	34	27	28	52
Un effet plutôt mauvais	40	41	35	54	33	32	51	50	46	23	40	19	53	9	38	47	44	18
Un effet très mauvais	14	14	10	10	11	4	22	25	35	3	21	5	18	3	11	12	16	4
NSP	11	10	13	3	8	12	6	5	2	19	3	23	7	9	11	10	9	16
Bon effet	35	34	42	33	49	52	21	20	17	55	36	52	22	79	40	31	31	62
Mauvais effet	54	55	45	64	44	36	73	75	81	26	61	24	71	12	49	59	60	22

	LU	HU	MT	NL	AT	PL	PT	SI	SK	FI	SE	UK
	EB	EB	EB	EB	EB	EB	EB	EB	EB	EB	EB	EB
	64.2	64.2	64.2	64.2	64.2	64.2	64.2	64.2	64.2	64.2	64.2	64.2
A very good effect	11	3	5	5	5	5	5	2	6	2	4	4
A fairly good effect	28	29	22	37	22	36	23	33	48	40	34	35
A fairly bad effect	43	44	45	45	48	35	44	44	27	45	43	34
A very bad effect	13	11	14	7	16	9	18	14	12	6	11	12
DK	5	13	13	6	9	16	10	7	7	6	8	15
Good effect	40	32	27	42	27	41	28	35	54	43	38	38
Bad effect	56	55	60	52	64	44	62	58	39	51	54	47

QA8b D'une façon générale, pensez-vous que le fait pour (NOTRE PAYS) de faire partie de l'Union européenne sera ... ?
QA8b Generally speaking, do you think that (OUR COUNTRY)'s membership of the European Union would be...?

	BG		HR		RO		TR	
	EB	EB	EB	EB	EB	EB	EB	EB
	64.2	63.4	64.2	63.4	64.2	63.4	64.2	63.4
Une bonne chose	50	-4	34	+7	61	-3	55	-4
Une mauvaise chose	9	+2	26	-3	8	+2	15	-5
Une chose ni bonne, ni mauvaise	31	+1	37	-3	24	+2	21	+4
NSP	10	0	3	0	8	+1	9	+6

QA9b Tout bien considéré, estimez-vous que (NOTRE PAYS) bénéficierait ou non de son appartenance à l'Union européenne ?
QA9b Taking everything into account, would you say that (OUR COUNTRY) would benefit or not from being a member of the European Union?

	BG		HR		RO		TR	
	EB	EB	EB	EB	EB	EB	EB	EB
	64.2	63.4	64.2	63.4	64.2	63.4	64.2	63.4
Bénéficierait	51	-11	48	+12	65	-5	68	0
Ne bénéficierait pas	23	+7	41	-12	15	+2	20	-5
NSP	26	+5	11	0	20	+4	11	+4

QA10b.1 Tout le monde n'est pas d'accord sur les avantages et les inconvénients qu'il y a pour (NOTRE PAYS) à faire partie de l'Union européenne. Je vais vous citer quelques domaines, et pour chacun j'aimerais que vous me disiez si le fait que (NOTRE PAYS) fasse partie de l'Union européenne aurait un effet très bon, plutôt bon, plutôt mauvais ou très mauvais ?

La sécurité de notre pays

QA10b.1 People disagree about the advantages and disadvantages of (OUR COUNTRY) belonging to the European Union. I am going to read out some points and, for each one, I would like you to tell me if (OUR COUNTRY) being in the European Union would have a very good, fairly good, fairly bad or very bad effect.

Our country's security

	BG	HR	RO	TR
	EB	EB	EB	EB
	64.2	64.2	64.2	64.2
Un effet très bon	27	18	42	35
Un effet plutôt bon	51	58	41	35
Un effet plutôt mauvais	7	12	6	11
Un effet très mauvais	1	4	0	6
NSP	13	7	11	13
Bon effet	78	76	82	69
Mauvais effet	9	17	6	17

EUROBAROMETER 64.2

QA10b.2 Tout le monde n'est pas d'accord sur les avantages et les inconvénients qu'il y a pour (NOTRE PAYS) à faire partie de l'Union européenne. Je vais vous citer quelques domaines, et pour chacun j'aimerais que vous me disiez si le fait que (NOTRE PAYS) fasse partie de l'Union européenne aurait un effet très bon, plutôt bon, plutôt mauvais ou très mauvais ?

Nos exportations

QA10b.2 People disagree about the advantages and disadvantages of (OUR COUNTRY) belonging to the European Union. I am going to read out some points and, for each one, I would like you to tell me if (OUR COUNTRY) being in the European Union would have a very good, fairly good, fairly bad or very bad effect.

Our exports

	BG	HR	RO	TR
	EB	EB	EB	EB
	64.2	64.2	64.2	64.2
Un effet très bon	14	10	27	41
Un effet plutôt bon	41	44	30	30
Un effet plutôt mauvais	21	27	22	9
Un effet très mauvais	4	10	2	6
NSP	20	8	19	15
Bon effet	55	54	57	71
Mauvais effet	25	38	24	15

QA10b.3 Tout le monde n'est pas d'accord sur les avantages et les inconvénients qu'il y a pour (NOTRE PAYS) à faire partie de l'Union européenne. Je vais vous citer quelques domaines, et pour chacun j'aimerais que vous me disiez si le fait que (NOTRE PAYS) fasse partie de l'Union européenne aurait un effet très bon, plutôt bon, plutôt mauvais ou très mauvais ?

Notre niveau de vie

QA10b.3 People disagree about the advantages and disadvantages of (OUR COUNTRY) belonging to the European Union. I am going to read out some points and, for each one, I would like you to tell me if (OUR COUNTRY) being in the European Union would have a very good, fairly good, fairly bad or very bad effect.

Our standard of living

	BG	HR	RO	TR
	EB	EB	EB	EB
	64.2	64.2	64.2	64.2
Un effet très bon	16	8	26	41
Un effet plutôt bon	46	42	38	31
Un effet plutôt mauvais	20	31	21	9
Un effet très mauvais	5	11	4	6
NSP	14	8	12	13
Bon effet	61	50	63	72
Mauvais effet	24	42	25	15

QA10b.4 Tout le monde n'est pas d'accord sur les avantages et les inconvénients qu'il y a pour (NOTRE PAYS) à faire partie de l'Union européenne. Je vais vous citer quelques domaines, et pour chacun j'aimerais que vous me disiez si le fait que (NOTRE PAYS) fasse partie de l'Union européenne aurait un effet très bon, plutôt bon, plutôt mauvais ou très mauvais ?

Notre agriculture

QA10b.4 People disagree about the advantages and disadvantages of (OUR COUNTRY) belonging to the European Union. I am going to read out some points and, for each one, I would like you to tell me if (OUR COUNTRY) being in the European Union would have a very good, fairly good, fairly bad or very bad effect.

Our agriculture

	BG	HR	RO	TR
	EB	EB	EB	EB
	64.2	64.2	64.2	64.2
Un effet très bon	10	6	22	34
Un effet plutôt bon	38	28	31	30
Un effet plutôt mauvais	26	37	26	13
Un effet très mauvais	9	21	5	9
NSP	18	8	15	14
Bon effet	48	34	53	64
Mauvais effet	34	58	31	21

QA10b.5 Tout le monde n'est pas d'accord sur les avantages et les inconvénients qu'il y a pour (NOTRE PAYS) à faire partie de l'Union européenne. Je vais vous citer quelques domaines, et pour chacun j'aimerais que vous me disiez si le fait que (NOTRE PAYS) fasse partie de l'Union européenne aurait un effet très bon, plutôt bon, plutôt mauvais ou très mauvais ?

Notre industrie

QA10b.5 People disagree about the advantages and disadvantages of (OUR COUNTRY) belonging to the European Union. I am going to read out some points and, for each one, I would like you to tell me if (OUR COUNTRY) being in the European Union would have a very good, fairly good, fairly bad or very bad effect.

Our industry

	BG	HR	RO	TR
	EB	EB	EB	EB
	64.2	64.2	64.2	64.2
Un effet très bon	12	7	21	41
Un effet plutôt bon	40	38	29	29
Un effet plutôt mauvais	21	31	27	10
Un effet très mauvais	6	15	6	7
NSP	21	8	17	14
Bon effet	52	45	51	70
Mauvais effet	27	46	32	16

QA10b.6 Tout le monde n'est pas d'accord sur les avantages et les inconvénients qu'il y a pour (NOTRE PAYS) à faire partie de l'Union européenne. Je vais vous citer quelques domaines, et pour chacun j'aimerais que vous me disiez si le fait que (NOTRE PAYS) fasse partie de l'Union européenne aurait un effet très bon, plutôt bon, plutôt mauvais ou très mauvais ?

Notre secteur des services

QA10b.6 People disagree about the advantages and disadvantages of (OUR COUNTRY) belonging to the European Union. I am going to read out some points and, for each one, I would like you to tell me if (OUR COUNTRY) being in the European Union would have a very good, fairly good, fairly bad or very bad effect.

Our services

	BG	HR	RO	TR
	EB	EB	EB	EB
	64.2	64.2	64.2	64.2
Un effet très bon	17	11	23	40
Un effet plutôt bon	46	45	41	30
Un effet plutôt mauvais	13	24	12	8
Un effet très mauvais	3	10	3	7
NSP	21	9	21	15
Bon effet	63	57	65	70
Mauvais effet	16	34	15	15

QA10b.7 Tout le monde n'est pas d'accord sur les avantages et les inconvénients qu'il y a pour (NOTRE PAYS) à faire partie de l'Union européenne. Je vais vous citer quelques domaines, et pour chacun j'aimerais que vous me disiez si le fait que (NOTRE PAYS) fasse partie de l'Union européenne aurait un effet très bon, plutôt bon, plutôt mauvais ou très mauvais ?

L'emploi dans notre pays

QA10b.7 People disagree about the advantages and disadvantages of (OUR COUNTRY) belonging to the European Union. I am going to read out some points and, for each one, I would like you to tell me if (OUR COUNTRY) being in the European Union would have a very good, fairly good, fairly bad or very bad effect.

Employment in our country

	BG	HR	RO	TR
	EB	EB	EB	EB
	64.2	64.2	64.2	64.2
Un effet très bon	13	8	23	40
Un effet plutôt bon	45	45	33	29
Un effet plutôt mauvais	17	25	23	9
Un effet très mauvais	5	12	5	7
NSP	20	10	16	15
Bon effet	58	53	56	69
Mauvais effet	22	37	28	16

QA11 En général, l'Union européenne évoque-t-elle pour vous une image très positive, assez positive, neutre, assez négative ou très négative ?
 QA11 In general, does the European Union conjure up for you a very positive, fairly positive, neutral, fairly negative or very negative image?

	EU25		EU15		NMS		BE		CZ		DK		D-W		DE		D-E		EE	
	EB	EB	EB	EB	EB	EB	EB	EB	EB	EB	EB	EB	EB	EB	EB	EB	EB	EB	EB	EB
	64.2	63.4	64.2	64.2	64.2	63.4	64.2	63.4	64.2	63.4	64.2	63.4	64.2	63.4	64.2	63.4	64.2	63.4	64.2	63.4
Très positive	7	-1	7	7	5	-1	6	+1	7	+2	5	-2	5	-1	5	+2	5	0	5	0
Assez positive	37	-1	37	38	41	-8	34	-4	32	+2	35	-2	35	-1	35	+1	32	-1	32	-1
Neutre	34	+2	33	38	37	+5	40	+4	38	-3	39	+5	40	+3	42	-4	47	-2	47	-2
Assez négative	15	+1	16	12	14	+4	16	-1	16	-3	16	-2	16	-1	15	+2	11	0	11	0
Très négative	5	+1	5	2	3	+1	4	0	6	+1	4	0	4	0	3	0	2	+1	2	+1
NSP	2	0	2	2	1	0	1	0	1	0	1	+1	1	+1	0	-1	2	+1	2	+1
Positive	44	-3	44	46	45	-11	40	-3	40	+5	40	-4	40	-2	39	+2	37	-1	37	-1
Négative	20	+1	21	14	17	+5	20	-1	21	-2	20	-2	20	-1	19	+3	14	+2	14	+2

	EL		ES		FR		IE		IT		CY		LV		LT		LU	
	EB	EB	EB	EB	EB	EB	EB	EB	EB	EB	EB	EB	EB	EB	EB	EB	EB	EB
	64.2	63.4	64.2	63.4	64.2	63.4	64.2	63.4	64.2	63.4	64.2	63.4	64.2	63.4	64.2	63.4	64.2	63.4
Very positive	10	0	10	+1	6	-2	25	+4	10	-8	10	-6	4	-1	10	+1	13	-5
Fairly positive	41	-3	45	-3	40	0	44	-3	46	0	42	+2	30	-5	41	+1	44	+4
Neutral	33	+1	30	+1	29	+2	19	0	29	+4	26	-2	44	-1	35	-4	31	+2
Fairly negative	11	0	9	+2	19	+1	5	0	9	+1	17	+4	18	+7	8	+2	7	-2
Very negative	5	+1	1	0	5	0	3	+1	2	0	5	+3	3	+1	2	+1	3	+1
DK	1	+1	5	0	1	-1	4	-1	3	+1	0	-1	1	-1	4	-1	1	-1
Positive	51	-3	55	-2	45	-4	70	+2	56	-7	52	-4	34	-6	51	+2	57	-1
Negative	16	+1	11	+3	24	+1	7	0	11	+1	21	+6	20	+7	11	+4	11	0

	HU		MT		NL		AT		PL		PT		SI		SK		FI	
	EB	EB	EB	EB	EB	EB	EB	EB	EB	EB	EB	EB	EB	EB	EB	EB	EB	EB
	64.2	63.4	64.2	63.4	64.2	63.4	64.2	63.4	64.2	63.4	64.2	63.4	64.2	63.4	64.2	63.4	64.2	63.4
Très positive	5	-1	11	+1	2	0	3	-1	9	0	8	-1	5	-5	6	-2	3	+1
Assez positive	34	-3	34	-4	39	+3	21	-5	41	-1	42	-5	46	-1	37	-1	24	-3
Neutre	41	+1	29	+2	37	-5	38	+3	37	+2	31	+5	37	+2	39	-3	45	-2
Assez négative	17	+5	12	-2	19	+1	28	+2	10	-1	11	+1	9	+4	14	+5	23	+3
Très négative	2	-1	7	+1	3	+1	8	+1	1	-1	3	0	1	0	3	+2	3	+1
NSP	1	-1	7	+2	1	+1	2	0	2	0	5	-1	2	0	1	-1	1	0
Positive	39	-4	45	-3	41	+3	24	-6	49	-2	50	-6	51	-6	43	-3	27	-3
Négative	19	+4	19	0	21	+1	36	+3	12	0	14	+2	10	+4	17	+7	27	+5

	SE		UK		BG		HR		RO		TR		CY (tcc)	
	EB	EB	EB	EB	EB	EB	EB	EB	EB	EB	EB	EB	EB	EB
	64.2	63.4	64.2	63.4	64.2	63.4	64.2	63.4	64.2	63.4	64.2	63.4	64.2	63.4
Very positive	5	+1	4	-1	18	-3	8	+1	19	-4	29	-1	43	-4
Fairly positive	29	-1	25	+1	41	+2	29	+8	46	+2	30	0	21	0
Neutral	28	-5	33	+2	24	-1	36	-2	22	+2	15	+3	18	+4
Fairly negative	29	+5	22	-1	12	+5	18	-6	7	+1	9	-1	9	+1
Very negative	9	+1	13	+1	2	0	6	-1	1	0	10	-5	4	-2
DK	1	0	3	-3	4	-2	3	+1	6	0	6	+3	5	+1
Positive	34	0	29	+1	59	-1	37	+9	64	-2	60	-1	65	-3
Negative	38	+6	35	0	14	+5	24	-8	8	+1	20	-4	13	-1

QA12 Etes-vous pour ou contre l'évolution vers une union politique européenne ?

QA12 Are you, yourself, for or against the development towards a European political union?

		EU25	EU25	EU15	NMS	BE		CZ		DK		D-W		DE		D-E		EE	
		EB	EB	EB	EB	EB	EB	EB	EB	EB	EB	EB	EB	EB	EB	EB	EB	EB	EB
Pour Contre NSP		64.2	63.4	64.2	64.2	64.2	63.4	64.2	63.4	64.2	63.4	64.2	63.4	64.2	63.4	64.2	63.4	64.2	63.4
		55	-3	54	60	58	-8	63	-2	43	-3	60	-4	61	-3	67	+4	53	-6
		31	+3	33	22	37	+8	26	+2	46	+1	30	+1	30	+1	30	-1	26	+3
		14	+1	13	18	5	0	11	-1	11	+1	10	+2	9	+2	3	-4	21	+3
		EL		ES		FR		IE		IT		CY		LV		LT		LU	
		EB	EB	EB	EB	EB	EB	EB	EB	EB	EB	EB	EB	EB	EB	EB	EB	EB	EB
For Against DK		64.2	63.4	64.2	63.4	64.2	63.4	64.2	63.4	64.2	63.4	64.2	63.4	64.2	63.4	64.2	63.4	64.2	63.4
		68	+1	69	+1	52	-2	53	+2	64	-5	69	+6	58	-2	59	-3	56	-7
		29	+5	13	0	38	0	18	+2	21	+5	21	-1	28	+5	21	+6	28	+4
		3	-6	19	0	10	+2	29	-4	16	+1	9	-6	14	-3	20	-3	16	+3
		HU		MT		NL		AT		PL		PT		SI		SK		FI	
		EB	EB	EB	EB	EB	EB	EB	EB	EB	EB	EB	EB	EB	EB	EB	EB	EB	EB
Pour Contre NSP		64.2	63.4	64.2	63.4	64.2	63.4	64.2	63.4	64.2	63.4	64.2	63.4	64.2	63.4	64.2	63.4	64.2	63.4
		67	-6	65	+4	51	-2	35	-5	56	-10	59	-2	71	-5	72	-2	64	-2
		19	+3	22	-3	43	+4	48	+4	22	+6	20	+6	17	+4	17	+3	53	+3
		14	+3	13	-1	6	-2	17	+1	22	+3	21	-4	13	+2	11	-2	11	-1
		SE		UK		BG		HR		RO		TR		CY (tcc)					
		EB	EB	EB	EB	EB	EB	EB	EB	EB	EB	EB	EB	EB	EB				
For Against DK		64.2	63.4	64.2	63.4	64.2	63.4	64.2	63.4	64.2	63.4	64.2	63.4	64.2	63.4				
		39	-3	30	-4	69	-4	59	+7	71	-6	64	+3	72	+1				
		54	+7	53	+3	10	+2	31	-5	10	+3	24	-6	16	0				
		8	-3	17	+1	21	+2	10	-2	19	+3	12	+3	11	-1				

QA13 Que représente l'Union européenne pour vous personnellement ? (PLUSIEURS REPONSES POSSIBLES - ROTATION DE HAUT EN BAS\ DE BAS EN HAUT)
 QA13 What does the European Union mean to you personally? (MULTIPLE ANSWERS POSSIBLE)

	EU25		EU15	NMS	BE		CZ		DK		D-W		DE		D-E		EE	
	EB	EB	EB	EB	EB	EB	EB	EB	EB	EB	EB	EB	EB	EB	EB	EB	EB	EB
	64.2	63.4	64.2	64.2	64.2	63.4	64.2	63.4	64.2	63.4	64.2	63.4	64.2	63.4	64.2	63.4	64.2	63.4
La paix	32	-5	33	26	31	-11	27	-3	44	-5	54	-1	53	0	49	+2	20	+2
La prospérité économique	18	-3	17	23	22	-8	26	-4	36	+4	19	+3	19	+4	15	+3	18	+2
La démocratie	22	-2	22	23	27	-2	26	0	32	+1	37	-2	34	-2	24	-2	16	0
La protection sociale	10	-2	10	11	14	-1	10	-2	17	+1	13	0	13	+1	12	+5	15	-2
La liberté de voyager, étudier et travailler partout dans l'UE	50	-2	48	62	56	-2	64	-3	65	+3	57	-4	56	-2	53	+5	51	+1
La diversité culturelle	28	-1	30	20	33	+1	22	+3	32	-1	48	+3	47	+3	46	+9	18	-1
Une voix plus importante dans le monde	28	-1	29	25	40	+4	23	+1	35	+4	38	+2	36	+2	31	+4	27	0
L'euro	38	+1	40	27	62	+5	29	0	35	+4	50	0	49	0	46	+3	23	-2
Le chômage	20	+1	20	17	26	+2	21	+3	15	+3	31	0	32	+1	38	+6	17	-1
La bureaucratie	23	+2	23	21	21	+2	29	0	43	+7	37	+3	37	+3	37	+4	48	0
Un gaspillage d'argent	24	+2	26	13	29	+4	24	0	21	+2	43	+5	43	+5	42	+6	16	+2
La perte de notre identité culturelle	14	+1	15	9	13	+2	12	-2	19	+3	14	+3	14	+3	13	+5	17	+3
Plus de criminalité	18	+1	19	15	24	-1	26	+1	23	+3	35	+2	36	+2	38	-1	17	+3
Pas assez de contrôles aux frontières extérieures	23	+4	25	9	29	+3	17	+2	35	+3	41	+8	41	+8	41	+6	18	-1
Autre (SPONTANE)	2	0	2	1	2	+1	2	+2	2	+1	1	-2	2	-1	2	0	1	-1
NSP	4	+1	4	4	1	+1	2	0	2	0	1	0	1	0	0	-1	5	0

	EL		ES		FR		IE		IT		CY		LV		LT		LU	
	EB	EB	EB	EB	EB	EB	EB	EB	EB	EB	EB	EB	EB	EB	EB	EB	EB	EB
	64.2	63.4	64.2	63.4	64.2	63.4	64.2	63.4	64.2	63.4	64.2	63.4	64.2	63.4	64.2	63.4	64.2	63.4
Peace	42	-6	16	-3	45	-7	23	-3	26	-5	54	0	27	+11	20	+1	56	-5
Economic prosperity	16	-4	21	-2	10	-5	41	-2	16	-9	16	-3	19	+1	28	-2	33	-2
Democracy	22	-4	20	-2	20	-1	15	-1	20	-5	41	+4	15	+3	17	+1	37	-5
Social protection	17	-3	10	-1	8	-2	14	0	8	-5	33	-3	16	-3	17	0	27	+1
Freedom to travel, study and work anywhere in the EU	60	+5	35	-5	52	+2	57	+6	40	-4	77	-3	62	+25	59	+2	68	+6
Cultural diversity	28	+9	21	-5	38	-4	21	+1	16	-3	39	+11	22	+5	20	+3	40	+2
Stronger say in the world	35	+5	19	-10	33	+1	31	+3	24	-1	27	-1	16	-4	15	+1	37	0
Euro	38	+1	39	-2	45	+4	50	+5	39	+9	29	+10	15	-1	22	+3	55	-9
Unemployment	33	+3	6	+1	26	-5	6	-1	14	+1	32	-5	14	+2	7	+2	22	-1
Bureaucracy	9	0	9	-1	16	0	15	+1	6	+1	12	+2	19	-14	11	+4	21	+1
Waste of money	19	+3	9	0	27	+2	9	-1	14	+3	20	+9	15	+2	10	+3	24	+5
Loss of our cultural identity	17	-5	3	-1	16	0	17	0	8	+2	18	0	8	-1	10	+2	15	+2
More crime	15	+3	6	+1	12	+1	12	0	13	+5	30	-1	10	-6	9	+2	37	0
Not enough control at external frontiers	26	+5	9	-1	27	+1	10	0	15	+6	14	-8	7	-10	4	0	32	+1
Other (SPONTANEOUS)	1	0	4	+1	1	0	2	+1	1	0	2	+1	2	0	1	-1	1	0
DK	1	0	9	+3	2	0	5	0	2	0	0	0	5	-1	5	-2	1	+1

	HU		MT		NL		AT		PL		PT		SI		SK		FI	
	EB	EB	EB	EB	EB	EB	EB	EB	EB	EB	EB	EB	EB	EB	EB	EB	EB	EB
	64.2	63.4	64.2	63.4	64.2	63.4	64.2	63.4	64.2	63.4	64.2	63.4	64.2	63.4	64.2	63.4	64.2	63.4
La paix	25	-6	30	-5	40	-8	19	-16	26	-4	20	0	32	-9	31	-3	24	-9
La prospérité économique	19	-6	31	-2	31	-3	14	-3	22	0	20	-2	27	-5	37	-2	16	+1
La démocratie	22	-2	38	+7	27	-4	15	-4	22	-3	18	+5	29	0	28	+1	12	+1
La protection sociale	12	-2	21	-2	11	0	12	-3	9	-4	12	+4	12	-4	14	0	5	-1
La liberté de voyager, étudier et travailler partout dans l'UE	48	-4	55	+4	61	0	43	-5	66	+2	43	+2	53	-1	68	+3	66	-3
La diversité culturelle	22	-1	23	-2	32	+1	21	-4	17	0	27	+2	41	-1	23	+3	29	-2
Une voix plus importante dans le monde	19	-2	37	+3	47	+2	25	-1	29	-3	21	0	29	-1	21	-1	14	-7
L'euro	20	+2	21	0	50	+5	48	-2	27	+4	40	+11	55	-7	30	0	61	+4
Le chômage	23	+2	15	-3	17	+4	42	+6	14	-3	24	+3	26	+5	16	0	13	+2
La bureaucratie	11	+3	8	-4	40	+3	34	+6	21	-2	5	+1	24	+2	17	-1	48	+3
Un gaspillage d'argent	12	+4	12	+1	23	+2	41	-2	10	-2	9	+1	20	+2	17	0	32	+3
La perte de notre identité culturelle	5	+1	11	-4	21	+2	15	-1	7	0	9	+1	16	+3	13	+1	13	0
Plus de criminalité	16	0	5	0	25	+5	44	+2	9	0	12	-1	26	0	33	+9	30	+3
Pas assez de contrôles aux frontières extérieures	8	-3	5	-2	30	+7	25	+2	7	+3	20	+8	12	-1	17	+2	20	+4
Autre (SPONTANE)	2	0	2	+1	3	0	2	-2	1	0	1	0	2	-1	1	0	1	0
NSP	5	+3	4	0	2	+1	1	0	4	+1	4	-2	2	+1	1	0	0	0

EUROBAROMETER 64.2

QA13 Que représente l'Union européenne pour vous personnellement ? (PLUSIEURS REPONSES POSSIBLES - ROTATION DE HAUT EN BAS\ DE BAS EN HAUT)
 QA13 What does the European Union mean to you personally? (MULTIPLE ANSWERS POSSIBLE)

	SE		UK		BG		HR		RO		TR		CY (tcc)	
	EB	EB	EB	EB	EB	EB	EB	EB	EB	EB	EB	EB	EB	EB
	64.2	63.4	64.2	63.4	64.2	63.4	64.2	63.4	64.2	63.4	64.2	63.4	64.2	63.4
Peace	46	-6	16	-7	29	-5	27	+4	44	-5	25	+2	40	-7
Economic prosperity	16	-1	12	-6	33	-5	29	+2	48	-5	41	-2	53	+5
Democracy	24	0	10	-2	25	0	21	-1	45	-3	19	-1	29	-7
Social protection	8	+1	7	-6	27	-2	15	-1	31	-3	32	+5	40	+4
Freedom to travel, study and work anywhere in the EU	71	+4	39	-2	46	+1	44	+5	59	+1	25	-2	21	+4
Cultural diversity	38	+2	20	-2	18	0	20	+5	22	-4	16	-2	14	+2
Stronger say in the world	38	+1	20	-2	17	-1	23	+4	22	0	14	-3	16	+4
Euro	29	-4	20	-7	16	+1	18	+1	29	-9	10	+2	8	+2
Unemployment	18	+1	12	+1	11	0	13	0	15	-2	17	-1	10	0
Bureaucracy	49	+3	30	0	8	0	13	+3	6	0	4	+1	5	+2
Waste of money	48	+7	28	+2	7	+1	11	0	9	+1	5	-3	5	+3
Loss of our cultural identity	15	0	31	+3	13	+4	21	-8	7	+2	19	-4	14	+3
More crime	35	+5	12	+2	6	-1	23	+2	8	+2	9	0	6	+3
Not enough control at external frontiers	41	+8	23	+3	6	0	12	+1	7	0	9	+1	7	+5
Other (SPONTANEOUS)	0	-1	3	+2	1	0	0	-1	1	0	1	0	1	+1
DK	1	0	9	0	7	+1	4	-1	4	0	9	+6	4	0

QA14 L'Union européenne vous donne-t-elle un sentiment d'\, de ... ? (PLUSIEURS REPONSES POSSIBLES)
 QA14 Does the European Union give you personally the feeling of...? (MULTIPLE ANSWERS POSSIBLE)

	EU25		EU15		NMS		BE		CZ		DK		D-W		DE		D-E		EE	
	EB	EB	EB	EB	EB	EB	EB	EB	EB	EB	EB	EB	EB	EB	EB	EB	EB	EB	EB	EB
	64.2	63.4	64.2	64.2	64.2	63.4	64.2	63.4	64.2	63.4	64.2	63.4	64.2	63.4	64.2	63.4	64.2	63.4	64.2	63.4
Enthusiasme	6	-1	6	5	6	-4	3	-1	7	-3	3	-1	3	0	4	+2	2	0		
Espoir	42	-2	40	52	41	-6	40	-7	42	-2	47	0	48	+2	49	+6	55	-2		
Confiance	22	0	23	22	28	-4	27	+3	31	+3	25	+2	24	+3	23	+7	18	-1		
Indifférence	19	+1	19	20	22	+2	18	0	22	+3	16	+1	15	-2	14	-7	21	-2		
Inquiétude	21	+1	22	13	25	+3	8	+1	19	-1	35	+2	35	+3	35	+8	16	0		
Méfiance	20	+1	21	12	19	+4	19	-2	25	+2	24	+3	24	+3	21	+1	17	+4		
Rejet	5	-1	6	2	3	+1	4	+2	5	+1	8	0	8	-1	8	-1	3	+1		
NSP	3	0	3	2	1	0	2	-1	6	-1	1	-1	1	-1	0	-2	3	0		

	EL		ES		FR		IE		IT		CY		LV		LT		LU	
	EB	EB	EB	EB	EB	EB	EB	EB	EB	EB	EB	EB	EB	EB	EB	EB	EB	EB
	64.2	63.4	64.2	63.4	64.2	63.4	64.2	63.4	64.2	63.4	64.2	63.4	64.2	63.4	64.2	63.4	64.2	63.4
Enthusiasm	6	+3	8	+1	6	-1	24	+1	7	-1	7	+1	7	0	8	-1	10	+1
Hope	53	+3	27	-8	44	0	51	+1	48	-3	59	-1	51	-5	49	0	53	+3
Trust	25	+4	33	+4	18	-1	18	+4	28	-1	29	+4	15	-1	29	+1	31	-1
Indifference	13	+2	24	0	14	+4	19	-3	13	+2	10	-3	12	+2	13	-1	11	0
Anxiety	29	+2	10	+1	36	-1	8	+1	14	+3	35	+9	22	+5	19	+3	27	-2
Mistrust	16	+2	8	-1	34	-2	7	-1	9	+1	21	-2	28	+4	8	0	16	0
Rejecting it	6	+3	2	0	5	+1	2	0	1	-1	5	-2	4	+1	1	-1	3	0
DK	1	-2	6	+2	1	0	10	0	3	+1	1	0	2	-1	7	-2	4	+1

	HU		MT		NL		AT		PL		PT		SI		SK		FI	
	EB	EB	EB	EB	EB	EB	EB	EB	EB	EB	EB	EB	EB	EB	EB	EB	EB	EB
	64.2	63.4	64.2	63.4	64.2	63.4	64.2	63.4	64.2	63.4	64.2	63.4	64.2	63.4	64.2	63.4	64.2	63.4
Enthusiasme	6	-1	13	-1	8	0	6	+3	6	-1	9	0	4	-2	8	+1	3	-2
Espoir	45	-11	42	-5	38	-2	32	-4	56	-3	41	-1	58	-2	53	-7	34	-4
Confiance	27	-6	36	+3	33	0	17	-2	17	0	26	-2	23	-1	26	-4	19	-2
Indifférence	15	+4	9	-3	21	+1	17	+1	23	+2	12	0	10	-1	15	+1	26	+4
Inquiétude	18	-3	13	+1	6	-1	39	+3	12	-2	9	+3	8	+3	10	+4	22	+2
Méfiance	10	-4	14	-1	25	-1	31	+3	8	-1	18	+4	14	+4	17	+7	26	+1
Rejet	2	-1	7	+3	11	0	17	+1	1	0	4	+1	2	0	3	-1	12	+1
NSP	2	0	4	-2	5	+1	3	0	2	0	4	-3	4	-1	3	-1	3	-1

	SE		UK		BG		HR		RO		TR		CY (tcc)	
	EB	EB	EB	EB	EB	EB	EB	EB	EB	EB	EB	EB	EB	EB
	64.2	63.4	64.2	63.4	64.2	63.4	64.2	63.4	64.2	63.4	64.2	63.4	64.2	63.4
Enthusiasm	8	-3	7	-1	8	0	8	+2	13	0	7	-3	13	-11
Hope	40	-1	26	-1	52	-7	39	+4	62	-5	44	+2	59	-1
Trust	15	+1	8	0	20	-6	19	+3	43	-2	28	+3	34	+6
Indifference	23	+5	33	+5	11	0	19	+1	9	+2	7	+2	7	+2
Anxiety	30	-1	14	-1	15	0	25	-1	14	-1	19	-2	15	0
Mistrust	35	+5	26	0	12	+2	20	-6	11	+2	13	-2	13	+3
Rejecting it	13	+3	9	-3	0	-1	5	-2	2	+1	6	-12	2	0
DK	1	-2	6	-2	8	+3	3	-1	3	0	10	+5	5	+2

QA15.1 Etes-vous plutôt d'accord ou plutôt pas d'accord avec les affirmations suivantes ?

Ma voix compte dans l'Union européenne

QA15.1 Please tell me for each statement, whether you tend to agree or tend to disagree.

My voice counts in the EU

		EU25	EU25	EU15	NMS	BE		CZ		DK		D-W		DE		D-E		EE	
		EB	EB	EB	EB	EB	EB	EB	EB	EB	EB	EB	EB	EB	EB	EB	EB	EB	EB
		64.2	63.4	64.2	64.2	64.2	63.4	64.2	63.4	64.2	63.4	64.2	63.4	64.2	63.4	64.2	63.4	64.2	63.4
Plutôt d'accord		34	-4	34	31	48	+2	17	-2	50	-4	39	0	38	+1	31	+5	18	-1
Plutôt pas d'accord		59	+6	59	61	50	-1	79	+4	45	+5	53	0	56	+1	64	-2	75	+3
NSP		7	-2	7	8	2	-1	4	-2	5	-1	7	-1	7	-1	4	-3	7	-2

		EL	ES	FR	IE	IT	CY	LV	LT	LU
		EB	EB	EB	EB	EB	EB	EB	EB	EB
		64.2	63.4	64.2	63.4	64.2	63.4	64.2	63.4	64.2
Tend to agree		27	-7	29	-8	52	-6	32	-1	23
Tend to disagree		71	+13	56	+10	43	+6	54	+3	67
DK		2	-5	14	-3	5	0	14	-2	10

		HU	MT	NL	AT	PL	PT	SI	SK	FI
		EB	EB	EB	EB	EB	EB	EB	EB	EB
		64.2	63.4	64.2	63.4	64.2	63.4	64.2	63.4	64.2
Plutôt d'accord		37	-3	46	-10	58	+4	27	0	35
Plutôt pas d'accord		55	+6	39	+8	40	-2	65	+1	57
NSP		8	-3	14	0	2	-2	8	-1	8

		SE	UK	BG	HR	RO	TR	CY (tcc)
		EB	EB	EB	EB	EB	EB	EB
		64.2	63.4	64.2	63.4	64.2	64.2	64.2
Tend to agree		35	-3	20	-6	20	37	32
Tend to disagree		61	+7	74	+9	62	53	41
DK		3	-5	6	-3	18	10	27

QA15.2 Etes-vous plutôt d'accord ou plutôt pas d'accord avec les affirmations suivantes ?

Je comprends le fonctionnement de l'UE

QA15.2 Please tell me for each statement, whether you tend to agree or tend to disagree.

I understand how the EU works

EU25		EU25	EU15	NMS	BE		CZ		DK		D-W		DE		D-E		EE	
		EB	EB	EB	EB	EB	EB	EB	EB	EB	EB	EB	EB	EB	EB	EB	EB	EB
		64.2	63.4	64.2	64.2	64.2	63.4	64.2	63.4	64.2	63.4	64.2	63.4	64.2	63.4	64.2	63.4	64.2
Plutôt d'accord		41	-2	39	49	46	-6	34	+1	47	0	46	-3	46	-1	46	+4	39
Plutôt pas d'accord		52	+2	54	44	52	+6	62	+1	49	-1	45	+1	46	+1	51	+1	55
NSP		7	-1	7	6	2	0	4	-2	4	0	9	+2	8	+1	4	-3	6

EL		ES		FR		IE		IT		CY		LV		LT		LU	
		EB	EB	EB	EB	EB	EB	EB	EB	EB	EB	EB	EB	EB	EB	EB	EB
		64.2	63.4	64.2	63.4	64.2	63.4	64.2	63.4	64.2	63.4	64.2	63.4	64.2	63.4	64.2	63.4
Tend to agree		44	-2	29	-2	38	-1	36	-2	38	-5	56	+4	48	-5	45	0
Tend to disagree		54	+5	60	+5	58	+2	53	+6	52	+6	39	+5	45	+7	43	+3
DK		2	-2	11	-3	3	-1	11	-4	10	-1	5	-9	7	-2	13	-2

HU		MT		NL		AT		PL		PT		SI		SK		FI	
		EB	EB	EB	EB	EB	EB	EB	EB	EB	EB	EB	EB	EB	EB	EB	EB
		64.2	63.4	64.2	63.4	64.2	63.4	64.2	63.4	64.2	63.4	64.2	63.4	64.2	63.4	64.2	63.4
Plutôt d'accord		41	+4	35	-6	51	+1	43	+4	59	+2	32	-3	50	-6	32	+4
Plutôt pas d'accord		54	-2	52	+11	44	-1	49	-1	34	0	63	+8	47	+8	60	0
NSP		5	-3	13	-5	5	0	8	-4	7	-2	5	-5	4	-1	7	-5

SE		UK		BG	HR	RO	TR	CY (tcc)	
		EB	EB	EB	EB	EB	EB	EB	EB
		64.2	63.4	64.2	63.4	64.2	64.2	64.2	64.2
Tend to agree		45	-4	35	-3	26	43	41	29
Tend to disagree		51	+4	62	+6	53	47	31	45
DK		4	0	4	-2	21	10	28	26

QA16.1 Dans quelle mesure êtes-vous d'accord ou pas d'accord avec les propositions suivantes ?

Je me sens très impliqué(e) dans les affaires européennes

QA16.1 To what extent do you agree or disagree with each of the following?

I feel very much involved in European affairs

	EU25	EU15	NMS	BE	CZ	DK	D-W	DE	D-E	EE	EL	ES	FR	IE	IT	CY	LV	LT
	EB	EB	EB	EB	EB	EB	EB	EB	EB	EB	EB	EB	EB	EB	EB	EB	EB	EB
	64.2	64.2	64.2	64.2	64.2	64.2	64.2	64.2	64.2	64.2	64.2	64.2	64.2	64.2	64.2	64.2	64.2	64.2
Tout à fait d'accord	4	4	3	3	2	6	3	3	3	3	3	3	3	2	10	1	3	3
Plutôt d'accord	22	22	21	26	14	29	26	24	17	15	14	20	21	18	24	19	18	16
Plutôt pas d'accord	40	39	44	45	44	44	41	43	50	46	36	38	41	42	36	33	44	37
Pas du tout d'accord	32	32	30	25	39	19	28	28	29	35	47	30	34	34	26	45	32	42
NSP	3	3	2	1	1	3	2	1	1	3	1	9	2	4	3	2	2	3
D'accord	26	26	24	29	16	35	29	28	20	17	17	24	24	20	34	20	22	19
Pas d'accord	72	71	74	70	83	62	69	71	79	80	83	68	74	76	63	77	76	78

	LU	HU	MT	NL	AT	PL	PT	SI	SK	FI	SE	UK	BG	HR	RO	TR	CY (tcc)
	EB	EB	EB	EB	EB	EB	EB	EB	EB	EB	EB	EB	EB	EB	EB	EB	EB
	64.2	64.2	64.2	64.2	64.2	64.2	64.2	64.2	64.2	64.2	64.2	64.2	64.2	64.2	64.2	64.2	64.2
Totally agree	8	9	2	7	7	2	3	2	2	2	4	1	4	2	4	13	16
Tend to agree	23	42	22	36	16	20	21	14	9	23	41	12	12	22	10	24	31
Tend to disagree	47	33	44	38	39	48	44	49	39	48	35	34	30	42	23	27	28
Totally disagree	20	15	29	18	36	27	30	33	48	25	20	51	48	29	50	22	17
DK	2	1	3	1	3	3	2	2	2	1	1	2	6	4	14	14	8
Agree	31	51	24	43	22	23	24	16	11	25	44	13	16	25	14	37	47
Disagree	67	48	73	56	75	75	74	83	86	73	55	85	78	71	73	49	45

QA16.2 Dans quelle mesure êtes-vous d'accord ou pas d'accord avec les propositions suivantes ?

Je voudrais m'impliquer plus dans les affaires européennes, mais je ne sais pas comment faire

QA16.2 To what extent do you agree or disagree with each of the following?

I would like to be more involved in European affairs but I do not know how to go about it

	EU25	EU15	NMS	BE	CZ	DK	D-W	DE	D-E	EE	EL	ES	FR	IE	IT	CY	LV	LT
	EB	EB	EB	EB	EB	EB	EB	EB	EB	EB	EB	EB	EB	EB	EB	EB	EB	EB
	64.2	64.2	64.2	64.2	64.2	64.2	64.2	64.2	64.2	64.2	64.2	64.2	64.2	64.2	64.2	64.2	64.2	64.2
Tout à fait d'accord	10	11	8	11	7	10	14	13	10	11	26	8	7	8	15	11	11	8
Plutôt d'accord	36	37	33	35	34	33	40	40	41	35	45	31	37	39	44	48	39	30
Plutôt pas d'accord	29	28	36	35	36	37	29	29	29	28	16	28	27	30	21	24	33	29
Pas du tout d'accord	19	20	18	18	18	15	15	15	18	17	12	22	25	15	13	16	14	27
NSP	5	5	5	1	4	5	4	3	2	9	1	10	3	7	7	1	4	6
D'accord	47	48	41	46	42	43	53	53	51	46	71	39	44	47	59	59	50	38
Pas d'accord	49	48	54	53	55	52	43	44	47	45	28	51	52	45	34	40	46	56

	LU	HU	MT	NL	AT	PL	PT	SI	SK	FI	SE	UK	BG	HR	RO	TR	CY (tcc)
	EB	EB	EB	EB	EB	EB	EB	EB	EB	EB	EB	EB	EB	EB	EB	EB	EB
	64.2	64.2	64.2	64.2	64.2	64.2	64.2	64.2	64.2	64.2	64.2	64.2	64.2	64.2	64.2	64.2	64.2
Totally agree	7	7	9	13	11	8	10	4	8	9	7	7	7	8	9	24	23
Tend to agree	30	29	41	36	30	34	36	22	34	43	40	29	32	38	26	33	33
Tend to disagree	38	38	25	35	31	37	34	42	33	31	32	30	23	28	21	18	18
Totally disagree	23	23	16	14	20	16	15	30	21	15	19	30	28	21	29	9	16
DK	3	2	9	2	8	6	5	2	4	2	2	3	11	6	14	15	10
Agree	37	36	50	49	41	42	46	26	41	52	47	36	39	45	35	57	56
Disagree	61	62	41	49	51	52	49	72	55	46	50	61	50	49	50	27	34

QA16.3 Dans quelle mesure êtes-vous d'accord ou pas d'accord avec les propositions suivantes ?
Les institutions européennes devraient faire plus d'efforts pour impliquer davantage les citoyens de l'UE dans les affaires européennes
QA16.3 To what extent do you agree or disagree with each of the following?
European institutions should make more efforts to further involve EU citizens in European affairs

	EU25	EU15	NMS	BE	CZ	DK	D-W	DE	D-E	EE	EL	ES	FR	IE	IT	CY	LV	LT
	EB	EB	EB	EB	EB	EB	EB	EB	EB	EB	EB	EB	EB	EB	EB	EB	EB	EB
	64.2	64.2	64.2	64.2	64.2	64.2	64.2	64.2	64.2	64.2	64.2	64.2	64.2	64.2	64.2	64.2	64.2	64.2
Tout à fait d'accord	29	30	24	40	25	35	31	32	36	30	46	23	28	22	28	41	26	23
Plutôt d'accord	49	48	52	48	53	45	47	48	50	44	43	46	55	50	52	47	52	48
Plutôt pas d'accord	11	11	11	9	11	12	13	12	8	12	6	11	7	7	11	4	12	11
Pas du tout d'accord	5	5	4	2	4	3	5	4	4	4	3	6	5	5	4	2	4	7
NSP	6	6	8	1	7	5	4	4	3	9	2	14	5	15	5	5	7	10
D'accord	78	78	77	88	78	81	78	80	85	75	89	69	83	72	80	88	77	71
Pas d'accord	16	16	15	11	15	15	18	17	12	16	9	17	12	12	15	6	16	19

	LU	HU	MT	NL	AT	PL	PT	SI	SK	FI	SE	UK	BG	HR	RO	TR	CY (tcc)
	EB	EB	EB	EB	EB	EB	EB	EB	EB	EB	EB	EB	EB	EB	EB	EB	EB
	64.2	64.2	64.2	64.2	64.2	64.2	64.2	64.2	64.2	64.2	64.2	64.2	64.2	64.2	64.2	64.2	64.2
Totally agree	35	25	24	52	23	24	19	26	22	32	50	25	17	18	27	35	36
Tend to agree	44	45	60	38	47	54	49	51	55	48	37	46	46	54	40	29	31
Tend to disagree	12	15	7	6	14	9	18	14	12	14	6	11	9	11	8	12	12
Totally disagree	6	6	3	2	8	4	3	3	3	4	3	10	7	7	5	6	7
DK	4	9	6	2	8	8	11	5	8	2	3	7	20	9	20	18	13
Agree	78	69	84	91	70	78	68	78	76	80	88	72	64	73	67	64	68
Disagree	18	22	9	8	22	13	22	17	16	18	9	21	16	18	12	18	19

QA16.4 Dans quelle mesure êtes-vous d'accord ou pas d'accord avec les propositions suivantes ?
Le Gouvernement national en (NOTRE PAYS) devrait faire plus d'efforts pour impliquer davantage les citoyens de l'UE dans les affaires européennes
QA16.4 To what extent do you agree or disagree with each of the following?
The national Government in (OUR COUNTRY) should make more efforts to further involve its citizens in European affairs

	EU25	EU15	NMS	BE	CZ	DK	D-W	DE	D-E	EE	EL	ES	FR	IE	IT	CY	LV	LT
	EB	EB	EB	EB	EB	EB	EB	EB	EB	EB	EB	EB	EB	EB	EB	EB	EB	EB
	64.2	64.2	64.2	64.2	64.2	64.2	64.2	64.2	64.2	64.2	64.2	64.2	64.2	64.2	64.2	64.2	64.2	64.2
Tout à fait d'accord	32	33	31	41	32	39	32	33	38	39	51	25	31	25	28	49	32	30
Plutôt d'accord	49	48	52	47	49	44	48	48	46	43	40	46	54	52	54	42	52	46
Plutôt pas d'accord	9	9	8	9	10	12	13	12	9	8	5	10	6	9	10	4	8	8
Pas du tout d'accord	4	4	3	2	3	3	4	4	5	4	3	5	4	3	3	1	3	6
NSP	5	5	7	1	5	2	3	3	3	7	1	15	5	11	5	3	6	10
D'accord	81	81	82	88	81	83	81	81	84	82	91	71	85	77	82	91	83	77
Pas d'accord	13	14	11	11	14	15	17	16	14	12	8	14	10	12	13	5	11	13

	LU	HU	MT	NL	AT	PL	PT	SI	SK	FI	SE	UK	BG	HR	RO	TR
	EB	EB	EB	EB	EB	EB	EB	EB	EB	EB	EB	EB	EB	EB	EB	EB
	64.2	64.2	64.2	64.2	64.2	64.2	64.2	64.2	64.2	64.2	64.2	64.2	64.2	64.2	64.2	64.2
Totally agree	35	34	29	56	26	29	25	29	28	32	55	32	22	23	32	40
Tend to agree	42	44	60	35	48	55	54	49	55	49	33	47	46	52	41	27
Tend to disagree	14	12	3	6	11	6	11	14	8	13	6	9	7	10	6	11
Totally disagree	5	4	2	1	7	3	3	4	2	4	3	8	7	7	4	6
DK	4	7	5	1	7	7	8	5	7	3	2	4	18	8	18	16
Agree	77	78	90	92	74	84	79	78	83	80	88	79	68	75	72	66
Disagree	19	15	6	7	18	9	14	17	10	17	10	17	14	17	10	17

QA16.5 Dans quelle mesure êtes-vous d'accord ou pas d'accord avec les propositions suivantes ?
Le Gouvernement local en (NOTRE PAYS) devrait faire plus d'efforts pour impliquer davantage les citoyens de l'UE dans les affaires européennes
QA16.5 To what extent do you agree or disagree with each of the following?
The local Government in (OUR COUNTRY) should make more efforts to further involve its citizens in European affairs

	EU25	EU15	NMS	BE	CZ	DK	D-W	DE	D-E	EE	EL	ES	FR	IE	IT	CY	LV	LT
	EB	EB	EB	EB	EB	EB	EB	EB	EB	EB	EB	EB	EB	EB	EB	EB	EB	EB
	64.2	64.2	64.2	64.2	64.2	64.2	64.2	64.2	64.2	64.2	64.2	64.2	64.2	64.2	64.2	64.2	64.2	64.2
Tout à fait d'accord	29	28	30	38	26	26	26	27	33	37	50	25	28	25	28	48	31	30
Plutôt d'accord	47	47	49	47	46	39	47	46	42	42	39	45	52	49	53	43	50	48
Plutôt pas d'accord	13	13	10	11	15	23	18	18	14	10	7	10	9	10	11	4	10	7
Pas du tout d'accord	5	6	3	2	5	9	5	5	7	3	4	5	5	4	3	1	3	6
NSP	6	6	7	1	6	3	4	4	4	8	1	14	6	11	5	4	6	10
D'accord	76	75	79	85	73	65	73	73	75	79	89	71	80	75	81	91	81	77
Pas d'accord	18	19	14	14	21	32	24	23	21	13	10	15	14	14	14	5	13	13

	LU	HU	MT	NL	AT	PL	PT	SI	SK	FI	SE	UK	BG	HR	RO	TR
	EB	EB	EB	EB	EB	EB	EB	EB	EB	EB	EB	EB	EB	EB	EB	EB
	64.2	64.2	64.2	64.2	64.2	64.2	64.2	64.2	64.2	64.2	64.2	64.2	64.2	64.2	64.2	64.2
Totally agree	30	28	30	34	25	31	22	25	27	22	35	28	21	23	34	42
Tend to agree	36	43	59	34	47	52	56	46	51	47	38	43	41	49	37	25
Tend to disagree	23	17	4	23	13	7	11	19	10	20	15	14	11	13	5	10
Totally disagree	6	4	2	7	7	2	3	5	3	8	9	11	8	7	4	6
DK	5	7	5	2	7	7	9	5	8	2	2	5	19	8	20	17
Agree	66	71	89	67	72	83	78	71	78	69	73	71	63	72	71	67
Disagree	29	21	6	31	21	9	13	24	13	28	24	24	18	20	9	16

QA17a A votre avis, quelle est la vitesse actuelle de la construction européenne ? Veuillez regarder ces personnages. Le N°1 ne bouge pas, le N° 7 court aussi vite que possible. Choisissez celui qui correspond le mieux à votre opinion sur la vitesse actuelle de la construction européenne.
QA17a In your opinion, what is the current speed of building Europe? Please look at these figures. N°1 is standing still, N°7 is running as fast as possible. Choose the one which best corresponds with your opinion of the current speed of building Europe.

	EU25		EU25		EU15		NMS		BE		CZ		DK		D-W		DE		D-E		EE	
	EB	EB	EB	EB	EB	EB	EB	EB	EB	EB	EB	EB	EB	EB	EB	EB	EB	EB	EB	EB	EB	EB
	64.2	62.0	64.2	62.0	64.2	62.0	64.2	62.0	64.2	62.0	64.2	62.0	64.2	62.0	64.2	62.0	64.2	62.0	64.2	62.0	64.2	62.0
Ne bouge pas	5	+1	5	7	6	+4	10	+3	3	+2	5	+3	4	+2	3	+2	2	0	7	+2	19	+1
2	12	+2	11	14	9	0	13	-3	9	+6	12	+2	12	+2	12	+2	12	+3	7	+2	28	-5
3	24	+2	23	27	21	0	28	0	21	+5	22	-2	22	-2	22	-1	24	+3	19	+1	18	-3
4	27	-2	27	28	29	-2	28	-1	31	-1	27	+1	27	-1	29	-7	19	0	28	-5	14	-5
5	14	-5	14	14	15	-7	14	+2	20	-7	17	-5	17	-4	19	0	3	-1	6	+1	8	+6
6	5	-1	6	3	8	-2	2	-1	9	-3	10	+2	10	+2	9	-1	7	-1	14	+6	3	-2
Court aussi vite que possible	4	0	4	2	8	+4	2	0	5	-1	5	0	4	-1	3	-1	6	+1	8	+6	3	-2
NSP	8	+2	9	5	3	+2	3	-2	2	-1	3	0	3	+1	0	0	14	+6	3	-2	19	+1

	EL		ES		FR		IE		IT		CY		LV		LT		LU	
	EB	EB	EB	EB	EB	EB	EB	EB	EB	EB	EB	EB	EB	EB	EB	EB	EB	EB
	64.2	62.0	64.2	62.0	64.2	62.0	64.2	62.0	64.2	62.0	64.2	62.0	64.2	62.0	64.2	62.0	64.2	62.0
Standstill	5	+1	2	+1	6	+3	1	0	6	-4	7	+3	5	0	6	+3	3	+2
	16	+2	6	-1	14	+7	2	0	18	+3	16	+7	18	+6	11	+1	9	+3
	27	+4	22	+3	26	+4	13	+5	27	+6	21	+1	24	+2	21	0	17	+2
	28	-3	26	-4	31	-3	20	-4	24	-2	29	+1	25	+1	24	-1	26	-9
	14	-4	15	-6	11	-8	23	-3	11	-5	13	-7	12	-4	14	-9	16	-10
	4	0	5	-2	5	-2	9	-4	3	0	2	-4	5	-3	4	-3	13	+5
Runs as fast as possible	2	0	3	-1	3	-1	12	+2	1	-2	5	-1	6	-2	8	+2	13	+8
DK	3	-1	21	+9	4	+1	19	+4	9	+3	7	-1	4	-1	11	+6	3	-2

	HU		MT		NL		AT		PL		PT		SI		SK		FI	
	EB	EB	EB	EB	EB	EB	EB	EB	EB	EB	EB	EB	EB	EB	EB	EB	EB	EB
	64.2	62.0	64.2	62.0	64.2	62.0	64.2	62.0	64.2	62.0	64.2	62.0	64.2	62.0	64.2	62.0	64.2	62.0
Ne bouge pas	10	+1	4	+1	1	-1	3	+2	6	+1	6	-2	2	+1	7	+2	2	+1
2	21	+1	4	-1	11	+1	7	+1	13	+2	16	+3	9	+3	14	0	9	+3
3	29	0	12	0	30	+1	14	-5	27	0	22	-4	29	+9	28	+1	22	+2
4	23	+3	27	+5	29	-1	22	-7	29	-3	26	-4	31	-7	26	-4	27	-7
5	9	-1	19	-2	14	-4	22	+3	15	0	10	+1	15	-8	13	-2	23	0
6	2	-2	11	+1	7	+2	11	0	3	-1	2	0	5	-1	3	-1	12	+3
Court aussi vite que possible	1	-1	9	-7	5	+3	14	+10	1	-1	1	0	5	+2	4	+2	5	0
NSP	5	-1	15	+2	2	0	6	-5	5	+2	16	+4	4	+1	5	+1	1	0

	SE		UK		BG		HR		RO		TR		CY (tcc)	
	EB	EB	EB	EB	EB	EB	EB	EB	EB	EB	EB	EB	EB	EB
	64.2	62.0	64.2	62.0	64.2	62.0	64.2	62.0	64.2	62.0	64.2	62.0	64.2	62.0
Standstill	5	+3	7	+3	3	-1	4	0	5	+3	13	+4	12	+1
	10	+1	7	0	10	-5	10	0	12	+6	8	+1	10	-1
	27	+1	20	+1	18	-3	27	+2	19	+6	14	+3	22	+3
	27	-2	24	-4	24	+1	27	-4	25	-1	24	+4	23	+4
	16	-3	13	-10	14	-1	19	0	19	-1	17	-1	13	-8
	5	-2	4	-1	6	+1	4	-1	11	+5	3	-5	3	-6
Runs as fast as possible	6	+2	7	+3	5	+2	2	-1	3	-3	4	-8	4	-2
DK	4	0	19	+10	19	+4	7	+3	7	-14	18	+4	12	+8

QA17b Et quel est le personnage qui correspond le mieux à la vitesse de construction européenne que vous souhaiteriez ?
QA17b And which corresponds best to the speed you would like?

	EU25		EU15		NMS		BE		CZ		DK		D-W		DE		D-E		EE	
	EB	EB	EB	EB	EB	EB	EB	EB	EB	EB	EB	EB	EB	EB	EB	EB	EB	EB	EB	EB
	64.2	62.0	64.2	64.2	64.2	62.0	64.2	62.0	64.2	62.0	64.2	62.0	64.2	62.0	64.2	62.0	64.2	62.0	64.2	62.0
Ne bouge pas	5	0	5	2	4	+2	3	+2	6	-1	4	-4	4	-3	4	0	1	0	4	0
2	5	0	6	2	5	0	2	-2	8	0	9	-1	8	-1	6	-3	4	0	4	0
3	12	+2	13	5	15	+2	8	+1	18	+2	19	+3	18	+2	16	-1	12	-1	12	-1
4	18	+1	18	14	28	+4	20	+6	25	-5	21	-4	21	-4	23	0	26	-3	26	-3
5	22	-1	22	25	21	-8	31	0	26	+1	27	+6	27	+5	27	+2	26	+1	26	+1
6	15	-3	14	23	13	-2	18	-5	11	+3	12	0	13	+1	16	+2	11	-2	11	-2
Court aussi vite que possible	14	-2	12	23	12	+2	13	-2	4	+1	5	-2	6	-1	8	+1	4	-1	4	-1
NSP	9	+2	10	6	3	+2	6	-1	3	0	3	+1	3	+1	0	-1	15	+5	15	+5

	EL		ES		FR		IE		IT		CY		LV		LT		LU	
	EB	EB	EB	EB	EB	EB	EB	EB	EB	EB	EB	EB	EB	EB	EB	EB	EB	EB
	64.2	62.0	64.2	62.0	64.2	62.0	64.2	62.0	64.2	62.0	64.2	62.0	64.2	62.0	64.2	62.0	64.2	62.0
Standstill	1	0	2	+1	5	-2	2	+1	3	-2	2	-2	3	0	2	0	2	-1
	1	+1	2	-2	5	+1	2	-1	7	+2	4	0	4	-1	4	+1	8	+2
	1	-1	10	+2	11	0	8	-1	11	+3	7	-2	10	0	7	0	24	+9
	8	+1	18	+1	18	0	18	0	13	+1	16	+1	17	-2	14	-1	20	-5
	16	+1	16	-4	26	+2	24	+6	21	-2	18	-3	29	+5	18	-8	18	-5
	25	-1	12	-7	18	0	13	+1	20	-3	19	+5	18	+3	13	-5	15	+2
Runs as fast as possible	46	+1	17	-4	11	-1	11	-7	15	-3	26	+3	14	0	26	+3	9	0
DK	2	-2	22	+11	7	+1	23	+2	11	+4	8	-2	6	-4	15	+9	4	-2

	HU		MT		NL		AT		PL		PT		SI		SK		FI	
	EB	EB	EB	EB	EB	EB	EB	EB	EB	EB	EB	EB	EB	EB	EB	EB	EB	EB
	64.2	62.0	64.2	62.0	64.2	62.0	64.2	62.0	64.2	62.0	64.2	62.0	64.2	62.0	64.2	62.0	64.2	62.0
Ne bouge pas	2	+1	3	-3	3	0	6	-1	2	+1	2	+1	2	+1	1	-1	3	-1
2	4	+2	2	-2	6	+1	12	+2	1	0	1	0	5	0	2	0	11	0
3	7	+2	6	-1	16	+6	25	+9	3	-1	4	0	12	0	6	+1	22	-1
4	15	+3	10	-2	25	+1	21	+5	12	+1	12	+2	21	+2	12	-3	27	-1
5	28	+3	18	+6	31	0	16	-3	23	+2	14	0	23	-3	29	+3	21	0
6	21	-3	22	+8	13	-3	6	-5	26	+3	21	+3	16	-1	24	+2	10	+2
Court aussi vite que possible	18	-7	19	-14	4	-4	6	-2	29	-4	28	-11	14	-1	19	-3	4	+2
NSP	5	-1	20	+9	2	0	9	-4	5	+1	17	+5	7	+2	7	+1	2	+1

	SE		UK		BG		HR		RO		TR		CY (tcc)	
	EB	EB	EB	EB	EB	EB	EB	EB	EB	EB	EB	EB	EB	EB
	64.2	62.0	64.2	62.0	64.2	62.0	64.2	62.0	64.2	62.0	64.2	62.0	64.2	62.0
Standstill	8	-2	13	+1	0	-1	5	0	3	+1	4	0	2	-2
	9	+1	6	0	2	0	4	0	2	+1	3	+1	2	-2
	15	-2	11	0	4	+1	7	-1	3	0	3	+1	2	-3
	24	+3	17	+4	10	+2	12	+1	8	0	11	+4	7	-2
	21	-2	17	-6	17	0	21	-1	16	+1	12	-1	20	+9
	9	-1	7	-7	20	-1	21	+3	19	+1	10	-4	19	+2
Runs as fast as possible	9	+3	10	0	24	-8	20	-4	30	-3	37	-8	37	-5
DK	5	-1	18	+7	23	+7	10	+2	19	-2	20	+7	11	+3

QA18.1 Certaines personnes peuvent avoir des craintes concernant l'Europe qui se construit, l'Union européenne. Voici une liste de choses que certains disent craindre. Pour chacune d'entre elles, pouvez-vous me dire si, personnellement, vous la craignez actuellement, ou pas.

Une perte de pouvoir pour les plus petits Etats membres

QA18.1 Some people may have fears about the building of Europe, the European Union. Here is a list of things which some people say they are afraid of. For each one, please tell me if you, personally, are currently afraid of it, or not?

A loss of power for smaller Member States

	EU25		EU25		EU15		NMS		BE		CZ		DK		D-W		DE		D-E		EE	
	EB	EB	EB	EB	EB	EB	EB	EB	EB	EB	EB	EB	EB	EB	EB	EB	EB	EB	EB	EB	EB	EB
	64.2	63.4	64.2	64.2	64.2	63.4	64.2	63.4	64.2	63.4	64.2	63.4	64.2	63.4	64.2	63.4	64.2	63.4	64.2	63.4	64.2	63.4
Craint actuellement	43	0	43	45	54	+2	56	+1	51	+2	46	-2	75	-2	74	-3	69	-6	40	-11	55	+12
Ne craint pas actuellement	49	0	49	48	45	-2	41	+2	41	+2	46	-2	75	-2	74	-3	69	-6	40	-11	55	+12
NSP	7	-1	8	7	1	0	3	-3	2	-1	3	-1	3	-1	3	-1	4	0	5	-1	5	-1

	EL		ES		FR		IE		IT		CY		LV		LT		LU	
	EB	EB	EB	EB	EB	EB	EB	EB	EB	EB	EB	EB	EB	EB	EB	EB	EB	EB
	64.2	63.4	64.2	63.4	64.2	63.4	64.2	63.4	64.2	63.4	64.2	63.4	64.2	63.4	64.2	63.4	64.2	63.4
Currently afraid of it	55	0	36	-7	49	+5	50	+3	45	-3	49	+6	51	+9	43	+6	46	-7
Not currently afraid of it	42	+3	47	+5	44	-5	39	-3	41	+2	43	-9	41	-5	50	-3	50	+6
DK	3	-3	17	+1	7	0	10	0	13	0	8	+3	8	-4	7	-3	4	+1

	HU		MT		NL		AT		PL		PT		SI		SK		FI	
	EB	EB	EB	EB	EB	EB	EB	EB	EB	EB	EB	EB	EB	EB	EB	EB	EB	EB
	64.2	63.4	64.2	63.4	64.2	63.4	64.2	63.4	64.2	63.4	64.2	63.4	64.2	63.4	64.2	63.4	64.2	63.4
Craint actuellement	51	-1	47	-4	63	+2	56	+1	40	+3	54	-5	52	+7	47	0	81	+6
Ne craint pas actuellement	43	-1	47	+6	35	-3	38	0	52	-1	39	+10	46	-6	47	+1	18	-6
NSP	6	+1	6	-2	2	+1	6	0	8	-2	8	-4	2	-1	6	-1	1	0

	SE		UK		BG		HR		RO		TR	
	EB	EB	EB	EB	EB	EB	EB	EB	EB	EB	EB	EB
	64.2	63.4	64.2	63.4	64.2	63.4	64.2	63.4	64.2	63.4	64.2	63.4
Currently afraid of it	56	+6	48	-2	42	+1	58	+4	38	+5	39	-13
Not currently afraid of it	42	-5	45	+5	45	+4	36	-3	46	0	39	+4
DK	2	-2	7	-3	12	-7	6	-1	17	-4	22	+9

QA18.2 Certaines personnes peuvent avoir des craintes concernant l'Europe qui se construit, l'Union européenne. Voici une liste de choses que certains disent craindre. Pour chacune d'entre elles, pouvez-vous me dire si, personnellement, vous la craignez actuellement, ou pas.

Une augmentation du trafic de drogue et du crime organisé international

QA18.2 Some people may have fears about the building of Europe, the European Union. Here is a list of things which some people say they are afraid of. For each one, please tell me if you, personally, are currently afraid of it, or not?

An increase in drug trafficking and international organised crime

	EU25		EU25		EU15		NMS		BE		CZ		DK		D-W		DE		D-E		EE	
	EB	EB	EB	EB	EB	EB	EB	EB	EB	EB	EB	EB	EB	EB	EB	EB	EB	EB	EB	EB	EB	EB
	64.2	63.4	64.2	64.2	64.2	63.4	64.2	63.4	64.2	63.4	64.2	63.4	64.2	63.4	64.2	63.4	64.2	63.4	64.2	63.4	64.2	63.4
Craint actuellement	65	+5	64	70	70	+9	76	+9	62	+7	70	+7	71	+6	75	+2	69	+6				
Ne craint pas actuellement	31	-4	32	27	29	-9	23	-8	36	-5	29	-5	28	-4	25	-1	27	-6				
NSP	4	-1	4	2	1	0	1	-1	2	-1	1	-2	1	-1	0	-1	4	0				

	EL		ES		FR		IE		IT		CY		LV		LT		LU	
	EB	EB	EB	EB	EB	EB	EB	EB	EB	EB	EB	EB	EB	EB	EB	EB	EB	EB
	64.2	63.4	64.2	63.4	64.2	63.4	64.2	63.4	64.2	63.4	64.2	63.4	64.2	63.4	64.2	63.4	64.2	63.4
Currently afraid of it	60	+1	51	+8	62	+5	65	+3	59	+2	84	0	73	+10	67	-1	69	0
Not currently afraid of it	38	+1	37	-7	36	-3	28	-3	34	-1	15	+1	23	-7	29	+2	29	+1
DK	1	-3	12	0	2	-2	7	-1	7	-1	1	-1	4	-2	4	-2	2	-1

	HU		MT		NL		AT		PL		PT		SI		SK		FI	
	EB	EB	EB	EB	EB	EB	EB	EB	EB	EB	EB	EB	EB	EB	EB	EB	EB	EB
	64.2	63.4	64.2	63.4	64.2	63.4	64.2	63.4	64.2	63.4	64.2	63.4	64.2	63.4	64.2	63.4	64.2	63.4
Craint actuellement	73	+4	56	+5	51	+7	66	-4	67	0	69	+2	69	+4	78	+4	81	+7
Ne craint pas actuellement	25	-3	38	-6	48	-7	30	+4	30	+1	26	+1	30	-4	19	-4	19	-6
NSP	3	0	6	0	2	0	5	+1	2	-3	5	-4	2	0	3	0	0	-1

	SE		UK		BG		HR		RO		TR	
	EB	EB	EB	EB	EB	EB	EB	EB	EB	EB	EB	EB
	64.2	63.4	64.2	63.4	64.2	63.4	64.2	63.4	64.2	63.4	64.2	63.4
Currently afraid of it	81	+8	71	+7	53	+4	68	+4	51	+4	51	-11
Not currently afraid of it	18	-7	25	-7	34	-2	28	-3	36	0	32	+4
DK	1	-1	4	0	12	-3	4	-2	13	-4	17	+7

QA18.3 Certaines personnes peuvent avoir des craintes concernant l'Europe qui se construit, l'Union européenne. Voici une liste de choses que certains disent craindre. Pour chacune d'entre elles, pouvez-vous me dire si, personnellement, vous la craignez actuellement, ou pas.

Que notre langue soit de moins en moins utilisée

QA18.3 Some people may have fears about the building of Europe, the European Union. Here is a list of things which some people say they are afraid of. For each one, please tell me if you, personally, are currently afraid of it, or not?

Our language being used less and less

	EU25		EU25		EU15		NMS		BE		CZ		DK		D-W		DE		D-E		EE	
	EB	EB	EB	EB	EB	EB	EB	EB	EB	EB	EB	EB	EB	EB	EB	EB	EB	EB	EB	EB	EB	EB
	64.2	63.4	64.2	63.4	64.2	63.4	64.2	63.4	64.2	63.4	64.2	63.4	64.2	63.4	64.2	63.4	64.2	63.4	64.2	63.4	64.2	63.4
Craint actuellement	38	+2	39	34	45	+8	40	+1	40	+3	42	+4	42	+3	44	0	44	0	44	0	61	+10
Ne craint pas actuellement	59	-1	58	64	54	-9	58	-1	59	-3	57	-2	57	-2	56	-2	56	-2	56	+1	36	-9
NSP	3	-1	4	2	1	0	2	0	1	0	2	-1	2	-1	1	-2	1	-2	1	0	3	-1

	EL		ES		FR		IE		IT		CY		LV		LT		LU	
	EB	EB	EB	EB	EB	EB	EB	EB	EB	EB	EB	EB	EB	EB	EB	EB	EB	EB
	64.2	63.4	64.2	63.4	64.2	63.4	64.2	63.4	64.2	63.4	64.2	63.4	64.2	63.4	64.2	63.4	64.2	63.4
Currently afraid of it	52	-3	32	+4	42	+2	42	+4	37	-1	48	+3	50	+11	48	+1	59	-3
Not currently afraid of it	47	+4	58	-3	56	-1	52	0	56	+2	51	-4	47	-8	48	-1	38	+3
DK	1	-1	10	-1	2	-1	6	-3	7	0	1	0	3	-3	4	+1	3	+1

	HU		MT		NL		AT		PL		PT		SI		SK		FI	
	EB	EB	EB	EB	EB	EB	EB	EB	EB	EB	EB	EB	EB	EB	EB	EB	EB	EB
	64.2	63.4	64.2	63.4	64.2	63.4	64.2	63.4	64.2	63.4	64.2	63.4	64.2	63.4	64.2	63.4	64.2	63.4
Craint actuellement	35	+12	36	-3	39	+3	35	-1	27	-6	34	-5	46	+4	37	+2	38	-3
Ne craint pas actuellement	63	-11	61	+3	60	-4	60	-1	70	+6	60	+8	53	-4	61	-1	62	+4
NSP	2	-1	3	0	1	0	5	+2	3	-1	5	-3	1	0	2	-1	0	-1

	SE		UK		BG		HR		RO		TR	
	EB	EB	EB	EB	EB	EB	EB	EB	EB	EB	EB	EB
	64.2	63.4	64.2	63.4	64.2	63.4	64.2	63.4	64.2	63.4	64.2	63.4
Currently afraid of it	34	+3	34	+3	38	0	43	-6	23	0	52	-10
Not currently afraid of it	65	-2	63	-3	52	+1	52	+6	67	+3	32	-1
DK	2	+1	2	-1	10	-1	5	0	10	-3	16	+11

QA18.4 Certaines personnes peuvent avoir des craintes concernant l'Europe qui se construit, l'Union européenne. Voici une liste de choses que certains disent craindre. Pour chacune d'entre elles, pouvez-vous me dire si, personnellement, vous la craignez actuellement, ou pas.

Que notre pays paie de plus en plus à l'UE

QA18.4 Some people may have fears about the building of Europe, the European Union. Here is a list of things which some people say they are afraid of. For each one, please tell me if you, personally, are currently afraid of it, or not?

Our country paying more and more to the EU

	EU25		EU25		EU15		NMS		BE		CZ		DK		D-W		DE		D-E		EE	
	EB	EB	EB	EB	EB	EB	EB	EB	EB	EB	EB	EB	EB	EB	EB	EB	EB	EB	EB	EB	EB	EB
	64.2	63.4	64.2	63.4	64.2	63.4	64.2	63.4	64.2	63.4	64.2	63.4	64.2	63.4	64.2	63.4	64.2	63.4	64.2	63.4	64.2	63.4
Craint actuellement	65	+3	66	60	70	+5	60	+4	51	+3	75	+7	74	+6	70	-1	62	-1	28	+3	29	+1
Ne craint pas actuellement	28	-1	28	31	28	-2	33	-1	45	+1	24	-5	24	-4	28	+3	29	+1	10	+1	10	+1
NSP	6	-3	6	8	2	-3	7	-3	4	-4	2	-2	2	-2	2	-3	10	+1	10	+1	10	+1

	EL		ES		FR		IE		IT		CY		LV		LT		LU	
	EB	EB	EB	EB	EB	EB	EB	EB	EB	EB	EB	EB	EB	EB	EB	EB	EB	EB
	64.2	63.4	64.2	63.4	64.2	63.4	64.2	63.4	64.2	63.4	64.2	63.4	64.2	63.4	64.2	63.4	64.2	63.4
Currently afraid of it	67	+1	55	-2	69	+3	50	-1	58	+7	64	+6	70	+8	49	-1	48	-1
Not currently afraid of it	29	+6	32	+2	24	-3	40	+5	31	-3	26	-4	23	-3	38	+6	43	+6
DK	4	-7	13	0	6	-1	10	-4	10	-5	10	-2	7	-5	13	-5	9	-5

	HU		MT		NL		AT		PL		PT		SI		SK		FI	
	EB	EB	EB	EB	EB	EB	EB	EB	EB	EB	EB	EB	EB	EB	EB	EB	EB	EB
	64.2	63.4	64.2	63.4	64.2	63.4	64.2	63.4	64.2	63.4	64.2	63.4	64.2	63.4	64.2	63.4	64.2	63.4
Craint actuellement	59	+7	50	-1	65	+5	70	+5	61	-1	63	+6	68	+3	61	+5	80	+2
Ne craint pas actuellement	32	-4	38	+6	33	-5	24	-3	31	+4	31	0	28	-2	31	-3	19	0
NSP	9	-3	12	-5	1	-1	6	-2	8	-3	6	-6	3	-2	9	-1	1	-2

	SE		UK		BG		HR		RO		TR	
	EB	EB	EB	EB	EB	EB	EB	EB	EB	EB	EB	EB
	64.2	63.4	64.2	63.4	64.2	63.4	64.2	63.4	64.2	63.4	64.2	63.4
Currently afraid of it	69	+7	71	+4	55	+5	63	-1	51	+1	36	-9
Not currently afraid of it	27	-4	24	-1	27	-1	28	+3	30	+2	39	+3
DK	4	-2	5	-2	18	-4	9	-2	19	-4	25	+7

QA18.5 Certaines personnes peuvent avoir des craintes concernant l'Europe qui se construit, l'Union européenne. Voici une liste de choses que certains disent craindre. Pour chacune d'entre elles, pouvez-vous me dire si, personnellement, vous la craignez actuellement, ou pas.

La perte des avantages sociaux

QA18.5 Some people may have fears about the building of Europe, the European Union. Here is a list of things which some people say they are afraid of. For each one, please tell me if you, personally, are currently afraid of it, or not?

The loss of social benefits

	EU25		EU25		EU15		NMS		BE		CZ		DK		D-W		DE		D-E		EE	
	EB	EB	EB	EB	EB	EB	EB	EB	EB	EB	EB	EB	EB	EB	EB	EB	EB	EB	EB	EB	EB	EB
	64.2	63.4	64.2	63.4	64.2	63.4	64.2	63.4	64.2	63.4	64.2	63.4	64.2	63.4	64.2	63.4	64.2	63.4	64.2	63.4	64.2	63.4
Craint actuellement	53	+3	55	41	61	+7	38	-2	47	+3	62	+5	64	+4	73	+2	28	+3				
Ne craint pas actuellement	40	-2	38	50	37	-6	56	+3	50	-1	35	-3	33	-3	26	+1	63	-3				
NSP	7	-1	7	9	2	0	5	-3	3	-2	3	-1	3	-1	3	-1	1	-3	9	0		

	EL		ES		FR		IE		IT		CY		LV		LT		LU	
	EB	EB	EB	EB	EB	EB	EB	EB	EB	EB	EB	EB	EB	EB	EB	EB	EB	EB
	64.2	63.4	64.2	63.4	64.2	63.4	64.2	63.4	64.2	63.4	64.2	63.4	64.2	63.4	64.2	63.4	64.2	63.4
Currently afraid of it	53	+2	45	-2	70	+4	39	+3	39	0	41	+4	41	+9	35	+6	58	+7
Not currently afraid of it	43	+3	41	+1	27	-2	51	0	49	-1	51	-4	49	-7	54	-3	38	-4
DK	4	-5	14	+1	3	-2	9	-4	12	+1	9	+1	10	-2	10	-3	4	-2

	HU		MT		NL		AT		PL		PT		SI		SK		FI	
	EB	EB	EB	EB	EB	EB	EB	EB	EB	EB	EB	EB	EB	EB	EB	EB	EB	EB
	64.2	63.4	64.2	63.4	64.2	63.4	64.2	63.4	64.2	63.4	64.2	63.4	64.2	63.4	64.2	63.4	64.2	63.4
Craint actuellement	42	+10	42	-4	58	0	63	0	41	-1	65	+2	64	+5	46	+6	50	0
Ne craint pas actuellement	51	-11	52	+11	39	-1	33	+1	49	+1	29	+3	34	-4	47	-1	48	0
NSP	7	+1	6	-7	3	+2	4	-1	10	0	5	-6	3	0	7	-4	2	0

	SE		UK		BG		HR		RO		TR	
	EB	EB	EB	EB	EB	EB	EB	EB	EB	EB	EB	EB
	64.2	63.4	64.2	63.4	64.2	63.4	64.2	63.4	64.2	63.4	64.2	63.4
Currently afraid of it	44	+3	53	+7	38	+6	53	+6	30	+5	30	-13
Not currently afraid of it	51	-4	39	-7	48	-2	40	-2	47	-1	51	+6
DK	5	0	8	0	15	-3	7	-4	23	-5	19	+7

QA18.6 Certaines personnes peuvent avoir des craintes concernant l'Europe qui se construit, l'Union européenne. Voici une liste de choses que certains disent craindre. Pour chacune d'entre elles, pouvez-vous me dire si, personnellement, vous la craignez actuellement, ou pas.

La perte de notre identité et de notre culture nationales

QA18.6 Some people may have fears about the building of Europe, the European Union. Here is a list of things which some people say they are afraid of. For each one, please tell me if you, personally, are currently afraid of it, or not?

The loss of national identity and culture

	EU25		EU25		EU15		NMS		BE		CZ		DK		D-W		DE		D-E		EE	
	EB	EB	EB	EB	EB	EB	EB	EB	EB	EB	EB	EB	EB	EB	EB	EB	EB	EB	EB	EB	EB	EB
	64.2	63.4	64.2	63.4	64.2	63.4	64.2	63.4	64.2	63.4	64.2	63.4	64.2	63.4	64.2	63.4	64.2	63.4	64.2	63.4	64.2	63.4
Craint actuellement	41	+4	43	33	39	+7	37	-2	41	+7	38	+4	38	+3	40	+2	45	+7	51	-7	5	+1
Ne craint pas actuellement	55	-3	53	64	60	-7	61	+2	58	-5	60	-3	60	-2	60	+1	51	-7	5	+1	5	+1
NSP	4	0	4	4	1	0	2	0	2	-1	2	-1	2	-1	2	-1	0	-3	5	+1	5	+1

	EL		ES		FR		IE		IT		CY		LV		LT		LU	
	EB	EB	EB	EB	EB	EB	EB	EB	EB	EB	EB	EB	EB	EB	EB	EB	EB	EB
	64.2	63.4	64.2	63.4	64.2	63.4	64.2	63.4	64.2	63.4	64.2	63.4	64.2	63.4	64.2	63.4	64.2	63.4
Currently afraid of it	45	-1	33	+6	42	+4	50	+1	37	+2	49	+4	46	+13	45	+5	42	+2
Not currently afraid of it	54	+3	55	-8	56	-2	43	+1	56	-3	50	-3	50	-11	48	-5	55	-2
DK	1	-2	12	+2	3	0	7	-2	7	+1	2	0	4	-2	7	-1	3	0

	HU		MT		NL		AT		PL		PT		SI		SK		FI	
	EB	EB	EB	EB	EB	EB	EB	EB	EB	EB	EB	EB	EB	EB	EB	EB	EB	EB
	64.2	63.4	64.2	63.4	64.2	63.4	64.2	63.4	64.2	63.4	64.2	63.4	64.2	63.4	64.2	63.4	64.2	63.4
Craint actuellement	30	+8	33	-6	39	+2	42	-1	29	0	46	+4	40	+4	39	+6	36	+4
Ne craint pas actuellement	66	-8	62	+4	60	-2	54	+1	67	+1	48	-1	58	-4	57	-5	64	-2
NSP	4	0	5	+1	1	0	4	0	4	-1	6	-3	2	+1	5	0	1	-1

	SE		UK		BG		HR		RO		TR	
	EB	EB	EB	EB	EB	EB	EB	EB	EB	EB	EB	EB
	64.2	63.4	64.2	63.4	64.2	63.4	64.2	63.4	64.2	63.4	64.2	63.4
Currently afraid of it	29	+3	66	+7	38	-2	43	-10	23	+3	51	-7
Not currently afraid of it	68	-4	33	-5	50	+3	52	+10	63	+1	32	-2
DK	3	0	1	-2	12	-1	6	0	14	-4	17	+9

QA18.7 Certaines personnes peuvent avoir des craintes concernant l'Europe qui se construit, l'Union européenne. Voici une liste de choses que certains disent craindre. Pour chacune d'entre elles, pouvez-vous me dire si, personnellement, vous la craignez actuellement, ou pas.

Une crise économique

QA18.7 Some people may have fears about the building of Europe, the European Union. Here is a list of things which some people say they are afraid of. For each one, please tell me if you, personally, are currently afraid of it, or not?

An economic crisis

	EU25		EU25		EU15		NMS		BE		CZ		DK		D-W		DE		D-E		EE	
	EB	EB	EB	EB	EB	EB	EB	EB	EB	EB	EB	EB	EB	EB	EB	EB	EB	EB	EB	EB	EB	EB
	64.2	63.4	64.2	63.4	64.2	63.4	64.2	63.4	64.2	63.4	64.2	63.4	64.2	63.4	64.2	63.4	64.2	63.4	64.2	63.4	64.2	63.4
Craint actuellement	52	+4	53	46	61	+10	47	+4	29	+6	50	+3	52	+3	57	+3	38	+1				
Ne craint pas actuellement	41	-3	40	46	38	-8	49	-2	66	-4	45	-4	45	-2	42	0	51	-1				
NSP	7	-1	7	9	2	-1	5	-1	5	-2	4	0	4	0	4	0	1	-3	11	0		

	EL		ES		FR		IE		IT		CY		LV		LT		LU	
	EB	EB	EB	EB	EB	EB	EB	EB	EB	EB	EB	EB	EB	EB	EB	EB	EB	EB
	64.2	63.4	64.2	63.4	64.2	63.4	64.2	63.4	64.2	63.4	64.2	63.4	64.2	63.4	64.2	63.4	64.2	63.4
Currently afraid of it	61	+7	44	+2	62	+3	34	+4	60	+2	76	+5	64	+18	40	+1	50	+2
Not currently afraid of it	35	0	41	0	32	-2	54	-2	33	-1	20	-4	30	-13	51	+3	44	-1
DK	4	-6	16	-1	6	0	12	-2	8	0	4	-1	6	-6	9	-4	5	-2

	HU		MT		NL		AT		PL		PT		SI		SK		FI	
	EB	EB	EB	EB	EB	EB	EB	EB	EB	EB	EB	EB	EB	EB	EB	EB	EB	EB
	64.2	63.4	64.2	63.4	64.2	63.4	64.2	63.4	64.2	63.4	64.2	63.4	64.2	63.4	64.2	63.4	64.2	63.4
Craint actuellement	49	+7	55	+5	33	+3	54	+2	43	+1	75	+1	56	+7	46	+7	37	+4
Ne craint pas actuellement	43	-8	37	-4	63	-4	40	-1	46	0	22	+4	41	-7	46	-4	60	-4
NSP	8	+1	8	-1	3	-1	6	-1	10	-2	3	-5	4	+1	8	-3	3	-1

	SE		UK		BG		HR		RO		TR	
	EB	EB	EB	EB	EB	EB	EB	EB	EB	EB	EB	EB
	64.2	63.4	64.2	63.4	64.2	63.4	64.2	63.4	64.2	63.4	64.2	63.4
Currently afraid of it	37	+3	54	+9	44	+7	50	+3	39	+3	36	-6
Not currently afraid of it	59	0	38	-7	40	-3	42	-1	40	+2	45	-3
DK	4	-3	8	-2	17	-3	8	-2	20	-6	18	+8

QA18.8 Certaines personnes peuvent avoir des craintes concernant l'Europe qui se construit, l'Union européenne. Voici une liste de choses que certains disent craindre. Pour chacune d'entre elles, pouvez-vous me dire si, personnellement, vous la craignez actuellement, ou pas.

Le transfert d'emplois vers d'autres Pays membres où l'on produit moins cher

QA18.8 Some people may have fears about the building of Europe, the European Union. Here is a list of things which some people say they are afraid of. For each one, please tell me if you, personally, are currently afraid of it, or not?

The transfer of jobs to other Member Countries which have lower production costs

	EU25		EU25		EU15		NMS		BE		CZ		DK		D-W		DE		D-E		EE	
	EB	EB	EB	EB	EB	EB	EB	EB	EB	EB	EB	EB	EB	EB	EB	EB	EB	EB	EB	EB	EB	EB
	64.2	63.4	64.2	63.4	64.2	63.4	64.2	63.4	64.2	63.4	64.2	63.4	64.2	63.4	64.2	63.4	64.2	63.4	64.2	63.4	64.2	63.4
Craint actuellement	73	0	76	62	86	-1	68	-1	67	-3	83	0	84	0	89	+4	54	-6				
Ne craint pas actuellement	22	+1	20	31	13	0	28	+3	31	+3	15	-1	14	-1	11	-3	38	+6				
NSP	5	0	5	7	1	0	4	-1	3	0	2	+1	2	+1	0	-1	8	-1				

	EL		ES		FR		IE		IT		CY		LV		LT		LU	
	EB	EB	EB	EB	EB	EB	EB	EB	EB	EB	EB	EB	EB	EB	EB	EB	EB	EB
	64.2	63.4	64.2	63.4	64.2	63.4	64.2	63.4	64.2	63.4	64.2	63.4	64.2	63.4	64.2	63.4	64.2	63.4
Currently afraid of it	85	-2	56	0	89	+2	65	0	66	-4	72	+9	61	+14	46	0	78	-1
Not currently afraid of it	14	+4	29	-1	9	-1	26	+1	27	+4	23	-7	31	-12	42	+2	20	+3
DK	1	-2	15	+1	2	-1	8	-2	7	0	6	-1	8	-2	13	-1	2	-2

	HU		MT		NL		AT		PL		PT		SI		SK		FI	
	EB	EB	EB	EB	EB	EB	EB	EB	EB	EB	EB	EB	EB	EB	EB	EB	EB	EB
	64.2	63.4	64.2	63.4	64.2	63.4	64.2	63.4	64.2	63.4	64.2	63.4	64.2	63.4	64.2	63.4	64.2	63.4
Craint actuellement	75	-6	66	+1	75	-1	71	-2	58	0	79	+3	72	-2	63	+3	83	-2
Ne craint pas actuellement	20	+6	25	+1	24	+1	24	+1	34	+2	16	+1	26	+3	31	-2	17	+4
NSP	5	0	8	-3	2	+1	5	0	8	-2	5	-4	2	-1	6	-1	0	-1

	SE		UK		BG		HR		RO		TR	
	EB	EB	EB	EB	EB	EB	EB	EB	EB	EB	EB	EB
	64.2	63.4	64.2	63.4	64.2	63.4	64.2	63.4	64.2	63.4	64.2	63.4
Currently afraid of it	79	-2	73	+5	40	-1	63	-1	38	+1	41	-12
Not currently afraid of it	19	+2	23	-4	38	+7	27	+2	38	+1	37	+6
DK	1	-1	4	-1	22	-6	9	-2	24	-2	22	+5

QA18.9 Certaines personnes peuvent avoir des craintes concernant l'Europe qui se construit, l'Union européenne. Voici une liste de choses que certains disent craindre. Pour chacune d'entre elles, pouvez-vous me dire si, personnellement, vous la craignez actuellement, ou pas.

Plus de difficultés pour les agriculteurs (NATIONALITE)

QA18.9 Some people may have fears about the building of Europe, the European Union. Here is a list of things which some people say they are afraid of. For each one, please tell me if you, personally, are currently afraid of it, or not?

More difficulties for (NATIONALITY) farmers

	EU25		EU25		EU15		NMS		BE		CZ		DK		D-W		DE		D-E		EE	
	EB	EB	EB	EB	EB	EB	EB	EB	EB	EB	EB	EB	EB	EB	EB	EB	EB	EB	EB	EB	EB	EB
	64.2	63.4	64.2	63.4	64.2	63.4	64.2	63.4	64.2	63.4	64.2	63.4	64.2	63.4	64.2	63.4	64.2	63.4	64.2	63.4	64.2	63.4
Craint actuellement	65	+3	66	61	80	+4	81	+3	47	+2	61	+7	62	+6	67	+3	55	+1				
Ne craint pas actuellement	27	-2	26	31	18	-2	15	-3	47	0	32	-6	31	-5	30	+3	37	-2				
NSP	8	-1	8	8	2	-2	3	-1	6	-1	7	-1	6	-2	2	-7	9	+2				

	EL		ES		FR		IE		IT		CY		LV		LT		LU	
	EB	EB	EB	EB	EB	EB	EB	EB	EB	EB	EB	EB	EB	EB	EB	EB	EB	EB
	64.2	63.4	64.2	63.4	64.2	63.4	64.2	63.4	64.2	63.4	64.2	63.4	64.2	63.4	64.2	63.4	64.2	63.4
Currently afraid of it	72	0	51	-3	77	+3	46	+1	59	-1	72	+5	72	+9	49	-2	54	-8
Not currently afraid of it	26	+6	31	+1	17	-2	40	+1	29	0	21	-7	24	-6	41	+3	32	+6
DK	2	-6	18	+1	6	-1	14	-2	12	0	6	+1	4	-4	10	-1	14	+2

	HU		MT		NL		AT		PL		PT		SI		SK		FI	
	EB	EB	EB	EB	EB	EB	EB	EB	EB	EB	EB	EB	EB	EB	EB	EB	EB	EB
	64.2	63.4	64.2	63.4	64.2	63.4	64.2	63.4	64.2	63.4	64.2	63.4	64.2	63.4	64.2	63.4	64.2	63.4
Craint actuellement	80	+1	53	+3	74	+3	61	-1	50	+6	78	+1	70	+6	71	-1	84	+2
Ne craint pas actuellement	14	-2	37	+1	23	-1	29	+2	41	-5	17	+3	27	-5	23	+2	14	-3
NSP	6	+1	10	-4	4	-1	10	-1	10	+1	4	-6	3	-1	6	-1	2	0

	SE		UK		BG		HR		RO		TR	
	EB	EB	EB	EB	EB	EB	EB	EB	EB	EB	EB	EB
	64.2	63.4	64.2	63.4	64.2	63.4	64.2	63.4	64.2	63.4	64.2	63.4
Currently afraid of it	66	+3	71	+10	55	+1	74	-1	52	-3	46	-12
Not currently afraid of it	29	-3	23	-5	29	+2	21	+3	34	+5	34	+3
DK	5	-1	6	-5	16	-3	5	-2	14	-2	20	+9

QA18.10 Certaines personnes peuvent avoir des craintes concernant l'Europe qui se construit, l'Union européenne. Voici une liste de choses que certains disent craindre. Pour chacune d'entre elles, pouvez-vous me dire si, personnellement, vous la craignez actuellement, ou pas.

La fin de (MONNAIE NATIONALE)

QA18.10 Some people may have fears about the building of Europe, the European Union. Here is a list of things which some people say they are afraid of. For each one, please tell me if you, personally, are currently afraid of it, or not?

The end of (NATIONAL CURRENCY)

	EU25		EU15		NMS		CZ		DK		EE		CY		LV		LT		HU	
	EB	EB	EB	EB	EB	EB	EB	EB	EB	EB	EB	EB	EB	EB	EB	EB	EB	EB	EB	EB
	64.2	63.4	64.2	64.2	64.2	63.4	64.2	63.4	64.2	63.4	64.2	63.4	64.2	63.4	64.2	63.4	64.2	63.4	64.2	63.4
Craint actuellement	54	+1	59	50	46	-4	43	+2	58	+3	60	+5	58	+10	58	+4	47	0		
Ne craint pas actuellement	42	0	39	46	51	+4	55	-2	40	-1	36	-7	38	-8	38	-3	48	+1		
NSP	4	0	3	5	3	0	3	+1	3	-1	3	+1	3	-3	4	-1	5	-1		

	MT		PL		SI		SK		SE		UK		BG		HR		RO	
	EB	EB	EB	EB	EB	EB	EB	EB	EB	EB	EB	EB	EB	EB	EB	EB	EB	EB
	64.2	63.4	64.2	63.4	64.2	63.4	64.2	63.4	64.2	63.4	64.2	63.4	64.2	63.4	64.2	63.4	64.2	63.4
Currently afraid of it	46	-3	50	-1	39	+2	50	+2	42	-1	63	+2	35	-5	52	-3	35	-1
Not currently afraid of it	47	+4	44	+3	58	-4	46	-1	54	+2	35	-2	53	+9	41	+3	49	+3
DK	7	-1	5	-2	3	+1	4	-1	4	-1	3	0	12	-4	7	-1	16	-2

	TR	
	EB	EB
	64.2	63.4
Craint actuellement	49	-5
Ne craint pas actuellement	31	-4
NSP	19	+8

EUROBAROMETER 64.2

QA19.1 Tous les combien de temps à peu près ... ?
 Regardez-vous les émissions d'information à la télévision
 QA19.1 About how often do you...?
 Watch television news programmes

	EU25		EU15		NMS		BE		CZ		DK		D-W		DE		D-E		EE	
	EB	EB	EB	EB	EB	EB	EB	EB	EB	EB	EB	EB	EB	EB	EB	EB	EB	EB	EB	EB
	64.2	63.4	64.2	64.2	64.2	63.4	64.2	63.4	64.2	63.4	64.2	63.4	64.2	63.4	64.2	63.4	64.2	63.4	64.2	63.4
Tous les jours	66	-1	67	63	62	-3	51	-1	76	+2	64	-6	65	-5	68	-2	72	+1	72	+1
Plusieurs fois par semaine	21	+2	21	24	21	0	31	+1	16	-2	26	+6	25	+6	19	+1	17	-1	17	-1
Une ou deux fois par semaine	7	0	7	7	10	+3	9	-3	4	-1	5	+1	6	+2	8	+2	6	0	6	0
Moins souvent	4	0	4	5	4	0	7	+1	3	+1	3	-2	3	-2	4	0	4	+1	4	+1
Jamais	2	0	2	2	2	-1	1	0	1	+1	1	0	1	0	1	0	1	-1	1	-1
NSP	0	0	0	0	0	0	0	0	0	0	0	0	0	0	0	0	0	0	0	0

	EL		ES		FR		IE		IT		CY		LV		LT		LU	
	EB	EB	EB	EB	EB	EB	EB	EB	EB	EB	EB	EB	EB	EB	EB	EB	EB	EB
	64.2	63.4	64.2	63.4	64.2	63.4	64.2	63.4	64.2	63.4	64.2	63.4	64.2	63.4	64.2	63.4	64.2	63.4
Every day	61	-3	62	-1	63	0	69	-2	73	0	52	-9	63	-2	75	+3	66	-5
Several times a week	25	+4	27	+5	18	0	20	+3	19	0	30	+8	23	+2	15	-2	22	+3
Once or twice a week	8	-2	5	-4	10	+1	7	+1	5	0	13	+3	6	-1	4	-2	5	-1
Less often	5	0	3	0	7	+1	3	-1	2	0	3	-2	5	+1	4	0	5	+1
Never	1	0	2	0	3	-1	0	-1	1	0	1	-1	2	-1	1	0	2	+1
DK	0	0	1	+1	0	0	0	0	1	+1	0	0	0	0	0	0	0	0

	HU		MT		NL		AT		PL		PT		SI		SK		FI	
	EB	EB	EB	EB	EB	EB	EB	EB	EB	EB	EB	EB	EB	EB	EB	EB	EB	EB
	64.2	63.4	64.2	63.4	64.2	63.4	64.2	63.4	64.2	63.4	64.2	63.4	64.2	63.4	64.2	63.4	64.2	63.4
Tous les jours	63	-12	53	+1	74	-4	48	+5	67	+7	80	+7	49	+1	54	-3	80	-1
Plusieurs fois par semaine	21	+8	24	0	16	+2	33	-5	22	-3	13	-6	30	-2	29	+2	9	-2
Une ou deux fois par semaine	7	+1	14	+1	5	+1	11	-1	5	-4	4	0	11	-1	10	0	4	0
Moins souvent	7	+2	6	0	2	0	6	+1	4	0	2	0	8	+1	5	0	4	+2
Jamais	2	+2	3	-2	3	+1	1	0	2	0	1	0	2	+1	1	0	2	+1
NSP	0	0	0	0	0	0	0	0	0	0	0	0	0	0	0	0	0	0

	SE		UK		BG		HR		RO		TR		CY (tcc)	
	EB	EB	EB	EB	EB	EB	EB	EB	EB	EB	EB	EB	EB	EB
	64.2	63.4	64.2	63.4	64.2	63.4	64.2	63.4	64.2	63.4	64.2	63.4	64.2	63.4
Every day	72	+3	68	-4	71	+2	63	+4	73	-2	61	-7	56	-13
Several times a week	19	-1	17	+4	17	0	23	+1	18	+2	18	+2	25	+10
Once or twice a week	5	-3	9	+1	4	-1	6	-2	4	+1	8	+1	14	+6
Less often	2	0	4	0	5	-2	7	-1	4	0	7	+1	4	-1
Never	2	+1	2	-1	2	0	2	0	1	-1	3	+1	1	-2
DK	0	0	0	0	0	0	0	0	1	+1	4	+4	0	-1

QA19.2 Tous les combien de temps à peu près ... ?
Lisez-vous les nouvelles dans les journaux quotidiens
QA19.2 About how often do you...?
Read the news in daily newspapers

	EU25		EU15		NMS		BE		CZ		DK		D-W		DE		D-E		EE	
	EB	EB	EB	EB	EB	EB	EB	EB	EB	EB	EB	EB	EB	EB	EB	EB	EB	EB	EB	EB
	64.2	63.4	64.2	64.2	64.2	63.4	64.2	63.4	64.2	63.4	64.2	63.4	64.2	63.4	64.2	63.4	64.2	63.4	64.2	63.4
Tous les jours	36	0	39	23	32	-3	25	+1	50	-4	55	+3	56	+4	60	+9	46	-2		
Plusieurs fois par semaine	18	+1	17	19	13	+1	27	+1	17	+2	19	+2	18	0	13	-7	18	+1		
Une ou deux fois par semaine	15	-1	15	18	15	+2	23	+2	14	+1	10	+1	10	+1	9	+4	14	+1		
Moins souvent	15	0	14	20	17	+1	19	-2	12	+1	10	-5	10	-5	11	-3	13	0		
Jamais	15	0	15	19	22	-2	7	-2	7	0	7	+1	7	0	7	-3	9	+1		
NSP	0	0	0	0	0	0	0	0	0	0	0	0	0	0	0	0	0	0		

	EL		ES		FR		IE		IT		CY		LV		LT		LU	
	EB	EB	EB	EB	EB	EB	EB	EB	EB	EB	EB	EB	EB	EB	EB	EB	EB	EB
	64.2	63.4	64.2	63.4	64.2	63.4	64.2	63.4	64.2	63.4	64.2	63.4	64.2	63.4	64.2	63.4	64.2	63.4
Every day	13	0	24	-3	27	-2	52	+3	27	-2	15	-1	30	0	27	+3	56	+1
Several times a week	14	+1	17	+2	16	+2	22	0	23	+2	12	-3	26	+1	23	+2	14	0
Once or twice a week	16	+1	17	-1	16	-1	16	0	17	-3	24	+4	15	-1	17	-3	8	-2
Less often	25	+2	18	+5	18	+3	8	-1	17	+1	26	0	17	+1	20	-1	10	+2
Never	33	-2	23	-2	22	-3	2	-1	15	+2	24	+1	11	-1	12	-2	12	-1
DK	0	0	1	0	0	0	1	+1	1	+1	0	-1	1	+1	0	0	0	0

	HU		MT		NL		AT		PL		PT		SI		SK		FI	
	EB	EB	EB	EB	EB	EB	EB	EB	EB	EB	EB	EB	EB	EB	EB	EB	EB	EB
	64.2	63.4	64.2	63.4	64.2	63.4	64.2	63.4	64.2	63.4	64.2	63.4	64.2	63.4	64.2	63.4	64.2	63.4
Tous les jours	32	-6	23	-1	61	0	43	+3	18	-1	22	+6	31	-2	24	0	71	-2
Plusieurs fois par semaine	15	-8	10	-2	15	+1	30	-1	16	-2	15	-1	30	0	29	+4	12	0
Une ou deux fois par semaine	14	+4	20	0	8	-2	15	-2	18	-1	17	-3	19	0	20	-2	9	+2
Moins souvent	20	+4	18	0	6	0	10	+1	21	-3	19	-2	15	+1	19	-3	6	0
Jamais	18	+5	28	+3	9	0	2	0	26	+7	26	+1	4	0	8	+1	2	-1
NSP	1	0	1	+1	0	0	0	0	0	0	1	-1	0	0	0	0	0	0

	SE		UK		BG		HR		RO		TR		CY (tcc)	
	EB	EB	EB	EB	EB	EB	EB	EB	EB	EB	EB	EB	EB	EB
	64.2	63.4	64.2	63.4	64.2	63.4	64.2	63.4	64.2	63.4	64.2	63.4	64.2	63.4
Every day	71	+1	44	0	19	-2	33	+5	23	+4	26	-5	45	-6
Several times a week	15	0	14	+2	20	+5	23	+1	19	-1	17	+2	28	+3
Once or twice a week	6	0	18	-1	13	-4	12	-3	12	-6	12	+3	13	+4
Less often	7	0	12	0	25	-1	18	-2	27	-1	16	0	9	+2
Never	2	-1	12	-1	21	+1	13	-2	17	+3	22	-5	4	-2
DK	0	0	0	0	2	+1	1	0	2	+1	8	+6	1	0

QA19.3 Tous les combien de temps à peu près ... ?
Ecoutez-vous les émissions d'information à la radio
QA19.3 About how often do you...?
Listen to radio news programmes

	EU25		EU15		NMS		BE		CZ		DK		D-W		DE		D-E		EE	
	EB	EB	EB	EB	EB	EB	EB	EB	EB	EB	EB	EB	EB	EB	EB	EB	EB	EB	EB	EB
	64.2	63.4	64.2	64.2	64.2	63.4	64.2	63.4	64.2	63.4	64.2	63.4	64.2	63.4	64.2	63.4	64.2	63.4	64.2	63.4
Tous les jours	42	-1	41	44	52	-3	35	-1	60	-3	54	-2	55	-2	62	+1	58	-2		
Plusieurs fois par semaine	17	+1	17	19	14	+3	21	-1	13	+1	22	+3	20	+1	13	-4	17	+4		
Une ou deux fois par semaine	10	+1	10	9	7	+1	11	0	7	-1	5	0	5	0	6	0	7	0		
Moins souvent	15	0	15	15	11	0	23	+1	12	+1	12	-1	12	0	15	+5	11	-1		
Jamais	16	-1	16	12	14	-3	10	+1	7	+1	7	0	6	-1	5	-1	7	-1		
NSP	0	0	0	0	0	0	0	0	0	0	0	0	0	0	0	0	0	0		

	EL		ES		FR		IE		IT		CY		LV		LT		LU	
	EB	EB	EB	EB	EB	EB	EB	EB	EB	EB	EB	EB	EB	EB	EB	EB	EB	EB
	64.2	63.4	64.2	63.4	64.2	63.4	64.2	63.4	64.2	63.4	64.2	63.4	64.2	63.4	64.2	63.4	64.2	63.4
Every day	14	0	27	+2	39	+2	67	+2	21	-2	30	0	56	+5	49	+1	63	-4
Several times a week	15	+4	14	-1	14	+1	19	+3	22	0	14	-3	17	-2	16	0	13	0
Once or twice a week	8	-1	12	+1	9	0	6	-2	17	+5	14	+1	7	-1	6	0	8	+3
Less often	26	+2	19	+3	16	+3	5	-3	19	-3	21	+1	11	0	15	-1	8	+1
Never	37	-5	27	-5	22	-6	3	0	19	-2	21	+1	8	-2	13	-2	8	-1
DK	0	0	1	0	0	0	0	-1	1	+1	0	0	0	0	0	0	0	0

	HU		MT		NL		AT		PL		PT		SI		SK		FI	
	EB	EB	EB	EB	EB	EB	EB	EB	EB	EB	EB	EB	EB	EB	EB	EB	EB	EB
	64.2	63.4	64.2	63.4	64.2	63.4	64.2	63.4	64.2	63.4	64.2	63.4	64.2	63.4	64.2	63.4	64.2	63.4
Tous les jours	42	-10	38	+6	54	-5	49	+7	48	-2	30	+10	41	-1	36	-3	50	+3
Plusieurs fois par semaine	17	-4	18	+3	13	+1	28	-3	18	+4	16	-2	26	-2	27	+5	15	0
Une ou deux fois par semaine	10	+2	12	+1	8	+1	10	-2	8	0	13	-3	12	+1	13	+1	13	+4
Moins souvent	19	+8	11	-2	12	+4	10	-1	12	-3	20	-2	16	+1	15	-6	16	-4
Jamais	12	+4	22	-7	13	-2	3	0	13	0	19	-3	5	+1	8	+2	8	-1
NSP	0	0	0	0	0	0	0	0	0	0	1	-1	0	0	0	0	0	0

	SE		UK		BG		HR		RO		TR		CY (tcc)	
	EB	EB	EB	EB	EB	EB	EB	EB	EB	EB	EB	EB	EB	EB
	64.2	63.4	64.2	63.4	64.2	63.4	64.2	63.4	64.2	63.4	64.2	63.4	64.2	63.4
Every day	55	+2	48	-7	29	-3	32	+2	35	+1	11	-4	24	-6
Several times a week	15	+1	13	+3	16	+2	20	+2	19	+2	12	+1	14	-4
Once or twice a week	9	+2	10	0	9	0	10	0	10	0	13	+4	18	+4
Less often	16	0	14	+1	21	-1	23	-4	21	-2	18	-2	24	+7
Never	5	-4	16	+4	24	+2	14	-1	13	-1	37	-5	19	-1
DK	0	0	0	0	2	0	1	0	2	+1	9	+6	1	0

EUROBAROMETER 64.2

QA20 En utilisant cette échelle, combien estimez-vous en savoir sur l'Union européenne, ses politiques, ses institutions ?
 QA20 Using this scale, how much do you feel you know about the European Union, its policies, its institutions?

	EU25		EU15		NMS		BE		CZ		DK		D-W		DE		D-E		EE	
	EB	EB	EB	EB	EB	EB	EB	EB	EB	EB	EB	EB	EB	EB	EB	EB	EB	EB	EB	EB
1 NE SAIT RIEN DU TOUT	64.2	63.4	64.2	64.2	64.2	63.4	64.2	63.4	64.2	63.4	64.2	63.4	64.2	63.4	64.2	63.4	64.2	63.4	64.2	63.4
2	9	0	9	7	8	-2	4	-5	4	+2	3	-3	3	-3	3	-2	8	+1	10	+2
3	12	+2	12	11	13	+5	12	+1	7	+1	7	+1	8	+2	8	+1	10	+2	22	+1
4	19	+4	19	21	20	+5	19	+2	18	+4	15	+2	15	+2	19	+5	22	+1	20	+2
5	17	+2	18	16	17	+3	19	+4	18	+2	19	+6	18	+4	16	+1	20	+2	22	+1
6	19	-2	19	22	19	-4	20	0	21	-4	20	-2	21	-2	24	-1	22	-1	8	-2
7	11	-1	11	9	11	-3	10	0	11	-2	14	0	14	0	14	-1	8	-2	5	-1
8	7	-3	7	7	6	-5	10	0	9	-4	10	-3	10	-2	8	-1	5	-1	2	-2
9	4	-1	4	4	3	-1	4	-1	7	+2	8	-2	8	-2	5	-3	2	-2	1	0
10 EN SAIT BEAUCOUP	1	0	1	1	1	+1	0	-1	2	0	1	-1	1	0	1	0	1	0	1	+1
NSP	1	0	1	1	0	0	0	0	1	-1	1	0	0	0	2	+1	1	0	1	0

	EL		ES		FR		IE		IT		CY		LV		LT		LU	
	EB	EB	EB	EB	EB	EB	EB	EB	EB	EB	EB	EB	EB	EB	EB	EB	EB	EB
KNOW NOTHING AT ALL	64.2	63.4	64.2	63.4	64.2	63.4	64.2	63.4	64.2	63.4	64.2	63.4	64.2	63.4	64.2	63.4	64.2	63.4
2	10	0	12	-2	8	-1	8	+1	11	+1	8	-1	6	-1	8	-1	4	+2
3	14	+2	16	0	12	+3	12	+2	14	0	13	+1	9	+1	14	+5	10	+3
4	18	+1	22	+5	24	+8	18	+4	18	+3	16	+3	18	+3	18	+2	15	+3
5	17	0	15	+1	21	+2	19	+2	17	+4	15	0	16	+1	14	-1	15	+2
6	19	0	19	+2	17	-8	16	-4	18	+2	27	+9	23	-1	23	-3	27	-4
7	9	-2	8	-1	9	-2	12	-1	11	-4	8	-4	12	-3	8	-1	11	-2
8	7	0	4	-4	5	-1	7	-2	7	-3	8	-2	9	0	6	-1	7	-4
9	3	-2	2	0	3	0	2	-3	2	-2	2	-4	3	-1	4	0	7	+1
10 EN SAIT BEAUCOUP	1	-1	0	0	1	0	0	-1	0	0	1	-1	1	0	1	0	2	-2
DK	1	+1	0	0	1	0	0	-1	0	-1	1	-1	1	+1	1	-1	2	0
	0	0	2	0	0	0	6	+3	2	+1	0	0	1	0	2	+1	0	0

	HU		MT		NL		AT		PL		PT		SI		SK		FI	
	EB	EB	EB	EB	EB	EB	EB	EB	EB	EB	EB	EB	EB	EB	EB	EB	EB	EB
1 NE SAIT RIEN DU TOUT	64.2	63.4	64.2	63.4	64.2	63.4	64.2	63.4	64.2	63.4	64.2	63.4	64.2	63.4	64.2	63.4	64.2	63.4
2	15	+1	9	0	3	+1	3	+1	6	0	10	-3	3	0	5	+2	4	0
3	18	+5	7	-1	7	+2	6	+2	10	+2	13	+1	13	+2	9	-1	9	+2
4	21	+2	16	+5	14	+5	17	+3	23	+9	19	+4	20	+4	19	-1	17	+2
5	16	-1	13	-5	19	+5	16	-3	16	0	18	0	19	+5	17	+1	20	+1
6	18	+1	27	+6	23	+3	23	-1	23	-3	21	-2	19	-4	20	-2	18	-4
7	6	-2	12	-2	18	-8	17	+2	9	-3	10	+1	11	0	11	-1	14	+1
8	4	-3	9	-2	12	-7	10	-1	7	-2	5	-1	7	-3	9	+2	11	-2
9	2	0	4	-2	4	0	4	-2	4	-1	2	-1	5	-3	6	+1	5	-2
10 EN SAIT BEAUCOUP	0	0	1	0	0	-1	1	-1	1	0	1	+1	1	-1	2	+1	1	0
NSP	1	0	1	0	0	0	1	+1	1	-1	0	0	1	0	1	+1	0	0
	1	0	1	+1	0	0	2	-1	1	0	0	-1	1	-1	2	0	0	0

	SE		UK		BG		HR		RO		TR		CY (tcc)	
	EB	EB	EB	EB	EB	EB	EB	EB	EB	EB	EB	EB	EB	EB
KNOW NOTHING AT ALL	64.2	63.4	64.2	63.4	64.2	63.4	64.2	63.4	64.2	63.4	64.2	63.4	64.2	63.4
2	3	+1	18	+5	10	+2	8	+1	6	+1	25	-2	7	0
3	8	+2	14	+3	12	-3	12	+3	11	-1	11	-1	8	+1
4	17	0	18	+1	20	+2	17	+2	16	+1	12	-1	13	+3
5	18	0	16	+1	16	+1	16	+1	14	+1	9	0	18	+10
6	20	0	18	+1	17	+3	22	-2	16	0	20	+4	22	+1
7	15	+2	8	-2	11	+3	11	+2	14	-1	11	+3	16	+1
8	11	-3	6	-4	5	0	8	0	13	+1	5	+1	7	-6
9	6	-2	2	-3	4	0	4	-2	7	0	2	-1	5	-1
10 EN SAIT BEAUCOUP	1	0	1	0	2	+1	1	-1	1	-1	0	-1	1	-1
DK	0	-1	1	0	1	-2	1	0	1	0	3	-3	2	-2
	0	0	1	0	1	-7	1	-2	2	0	2	+1	2	-4

QA21 Laquelle des propositions suivantes se rapproche le plus de votre opinion ?
QA21 Which of the following statements comes closest to your opinion?

	EU15		EU25		NMS		BE		CZ		DK		D-W		DE		D-E		EE		EL	
	EB	EB	EB	EB	EB	EB	EB	EB	EB	EB	EB	EB	EB	EB	EB	EB	EB	EB	EB	EB	EB	EB
	64.2	49.0	64.2	64.2	64.2	49.0	64.2	64.2	49.0	64.2	64.2	49.0	64.2	49.0	64.2	49.0	64.2	49.0	64.2	64.2	49.0	49.0
J'ai réellement besoin d'en savoir beaucoup plus sur l'UE	19	-4	18	13	9	-6	18	10	-7	24	-1	24	0	23	0	11	42	+14				
Je souhaiterais avoir plus d'information sur l'UE	47	+2	48	52	54	+19	47	56	+3	39	+8	39	+6	38	+1	50	43	-11				
En ce qui me concerne, je suis content(e) du niveau de mes connaissances	31	+2	31	33	35	-11	33	33	+5	36	-4	36	-3	39	+2	36	15	-1				
NSP	4	0	3	2	2	-2	2	1	-1	1	-3	1	-3	0	-3	3	0	-2				

	ES		FR		IE		IT		CY		LV		LT		LU		HU		MT		NL		AT	
	EB	EB	EB	EB	EB	EB	EB	EB	EB	EB	EB	EB	EB	EB	EB	EB	EB	EB	EB	EB	EB	EB	EB	EB
	64.2	49.0	64.2	49.0	64.2	49.0	64.2	49.0	64.2	64.2	64.2	64.2	64.2	49.0	64.2	64.2	64.2	49.0	64.2	49.0	64.2	49.0	64.2	49.0
I really need to know a lot more about the EU	17	-3	17	-15	18	-6	18	+1	20	24	16	11	-10	8	25	12	0	18	-4					
I would like to have some more information about the EU	40	-8	58	+14	44	+7	57	-5	68	42	39	40	+5	52	52	54	+1	30	+1					
As far as I am concerned I am happy with what I already know	34	+8	23	+2	30	-5	16	0	11	31	42	48	+7	37	21	33	0	47	+4					
DK	9	+3	2	-1	8	+4	9	+4	1	3	3	1	-3	3	2	1	0	4	-2					

	PL		PT		SI		SK		FI		SE		UK		BG		HR		RO		TR		CY (tcc)	
	EB	EB	EB	EB	EB	EB	EB	EB	EB	EB	EB	EB	EB	EB	EB	EB	EB	EB	EB	EB	EB	EB	EB	EB
	64.2	64.2	49.0	64.2	64.2	64.2	49.0	64.2	49.0	64.2	49.0	64.2	49.0	64.2	49.0	64.2	64.2	64.2	64.2	64.2	64.2	64.2	64.2	64.2
J'ai réellement besoin d'en savoir beaucoup plus sur l'UE	12	14	-11	9	15	10	-7	20	-4	19	-3	21	16	30	45	37								
Je souhaiterais avoir plus d'information sur l'UE	55	53	+2	40	52	56	-1	51	-1	38	-1	40	42	45	31	34								
En ce qui me concerne, je suis content(e) du niveau de mes connaissances	31	27	+7	49	30	33	+10	29	+7	41	+7	30	39	18	9	20								
NSP	2	7	+3	2	3	1	-2	0	-1	2	-2	9	3	7	14	9								

QA22 Sur quels sujets ou domaines politiques de l'Union européenne aimeriez-vous avoir plus d'informations ? (PLUSIEURS REPONSES POSSIBLES)

QA22 On which European Union topics or policy areas would you like more information? (MULTIPLE ANSWERS POSSIBLE)

	EU15		EU15		EU25		NMS		BE		CZ		DK		D-W		DE		D-E		EE		EL	
	EB	EB	EB	EB	EB	EB	EB	EB	EB	EB	EB	EB	EB	EB	EB	EB	EB	EB	EB	EB	EB	EB	EB	EB
	64.2	49.0	64.2	64.2	64.2	64.2	64.2	64.2	49.0	64.2	64.2	49.0	64.2	49.0	64.2	49.0	64.2	49.0	64.2	49.0	64.2	64.2	49.0	64.2
Les pays et citoyens de l'UE	17	0	17	13	20	+4	22	24	+8	24	+4	23	+4	20	+3	13	14	-11						
La monnaie européenne	13	-32	13	15	12	-39	18	18	-8	11	-39	10	-40	8	-45	23	18	-24						
L'élargissement de l'UE pour inclure de nouveaux pays	22	+8	21	14	29	+15	15	35	+9	30	+10	28	+10	19	+8	13	14	+5						
Vos droits en tant que citoyen européen	49	0	48	41	59	+14	51	55	+14	54	+11	55	+11	59	+11	56	71	+12						
La façon dont fonctionnent les institutions européennes	30	+7	29	22	36	+19	28	34	+9	40	+16	40	+18	39	+23	19	29	+8						
La politique extérieure\ les Affaires étrangères	19	+7	18	13	21	+11	16	27	+9	26	+12	26	+13	24	+15	15	23	+9						
Le marché unique européen	19	-2	20	22	19	0	24	32	+9	22	+10	22	+9	21	+7	21	34	+12						
La politique de l'emploi	38	-4	39	45	52	+14	40	33	+7	45	+7	45	+5	46	-1	40	43	+6						
La politique de l'agriculture et de la pêche	15	+5	16	17	17	+12	15	20	+8	14	+7	14	+8	15	+9	21	24	+6						
La politique de coopération et d'aide au développement, l'aide humanitaire	21	+7	20	15	26	+16	15	31	+7	25	+14	25	+15	22	+13	14	16	+4						
La politique sur l'environnement et la sécurité nucléaire	28	+5	27	22	34	+16	27	42	+4	37	+10	37	+12	35	+15	21	24	+9						
La politique dans les domaines de la science, de la recherche et du développement	22	+9	22	23	27	+14	25	37	+20	31	+20	31	+20	30	+22	17	21	+1						
La politique régionale en matière d'aide aux régions les moins développées	19	+6	20	23	21	+8	26	23	+9	22	+11	23	+12	27	+15	19	16	+6						
Les mesures dans le domaine de l'éducation, de la formation et de la jeunesse	31	+3	32	34	41	+16	30	40	+19	43	+24	43	+22	45	+20	39	37	0						
La politique en matière de télévision et de cinéma	7	0	6	4	9	+2	6	10	+4	8	+1	8	+1	10	+2	7	6	0						
La politique culturelle	13	+1	13	13	19	+7	13	17	+6	15	+7	15	+7	15	+7	16	16	+5						
La politique des consommateurs	23	+4	21	13	27	+8	32	28	+10	38	+18	36	+14	31	+4	18	29	+9						
La politique sociale et en matière de santé	38	0	39	42	58	+22	55	50	+8	45	+11	45	+9	45	+2	48	42	-4						
NSP	14	+3	13	9	5	-8	7	8	-4	9	-4	9	-3	7	-2	14	3	-2						

	ES		FR		IE		IT		CY		LV		LT		LU		HU		MT		NL		AT	
	EB	EB	EB	EB	EB	EB	EB	EB	EB	EB	EB	EB	EB	EB	EB	EB	EB	EB	EB	EB	EB	EB	EB	EB
	64.2	49.0	64.2	49.0	64.2	49.0	64.2	49.0	64.2	64.2	64.2	49.0	64.2	49.0	64.2	49.0	64.2	49.0	64.2	49.0	64.2	49.0	64.2	49.0
The countries and citizens of the EU	13	-5	14	-11	20	+9	16	+1	16	13	15	24	+11	11	18	21	+8	15	+1					
The European currency	15	-30	5	-42	8	-38	22	-19	19	11	15	12	-45	24	32	4	-51	10	-23					
The enlargement of the EU to include new countries	13	+5	23	+5	22	+15	18	+5	8	12	12	34	+18	11	21	40	+27	21	+8					
Your rights as a European citizen	33	-20	54	+2	43	+7	47	-4	85	55	46	51	+16	28	61	60	+6	45	+4					
The way European institutions work	22	+5	32	+6	26	+15	30	-1	42	18	17	27	+13	14	25	34	+10	26	+4					
Foreign policy\ External affairs	13	+5	22	+6	15	+9	15	+4	18	12	10	22	+6	9	11	26	+12	13	+3					
The single European market	14	-4	16	-11	13	0	21	-3	25	25	18	17	+6	16	12	23	-4	13	-3					
Employment policy	25	-20	49	-3	26	-3	36	-6	42	38	40	40	0	43	41	42	+5	35	-3					
Agriculture and fisheries policy	10	0	19	+7	13	0	11	+5	18	19	12	10	+2	21	10	19	+12	10	+1					
Co-operation and development aid policy, humanitarian aid	15	0	23	+5	17	+11	17	+2	27	15	12	29	+18	13	14	32	+10	17	+4					
Environmental and nuclear safety policy	14	-4	33	+10	27	+11	21	+1	28	21	10	39	+10	26	21	41	+5	32	+4					
Science, research and development policy	14	+5	25	+9	13	+8	19	+3	18	14	20	25	+17	15	17	26	+6	16	+2					
Regional policy, assisting less developed regions	13	+5	25	+6	10	+3	16	+3	12	18	12	18	+8	10	9	25	+9	20	+6					
Measures for education, training and youth	20	-1	36	-2	25	+7	19	-8	54	36	24	43	+16	35	37	45	+11	23	-2					
TV and film policy	6	0	6	-2	5	+1	5	+2	6	7	5	7	+1	2	5	8	-1	4	-4					
Cultural policy	12	-1	14	-3	11	+3	9	-4	15	14	12	11	-2	8	12	19	+6	6	-4					
Consumer policy	14	-1	25	+1	17	+9	19	+7	23	14	9	25	+9	16	29	20	-4	15	-1					
Health and social policy	17	-14	48	+8	28	+2	24	-12	50	46	41	50	+11	47	35	59	+5	34	-1					
DK	31	+18	6	+2	17	+4	7	0	2	7	14	13	+3	12	11	7	+1	16	+2					

EUROBAROMETER 64.2

QA22 Sur quels sujets ou domaines politiques de l'Union européenne aimeriez-vous avoir plus d'informations ? (PLUSIEURS REPONSES POSSIBLES)
QA22 On which European Union topics or policy areas would you like more information? (MULTIPLE ANSWERS POSSIBLE)

	PL	PT		SI	SK	FI		SE		UK		BG	HR	RO	TR	CY (tcc)
	EB	EB	EB	EB	EB	EB	EB	EB	EB	EB	EB	EB	EB	EB	EB	EB
	64.2	64.2	49.0	64.2	64.2	64.2	49.0	64.2	49.0	64.2	49.0	64.2	64.2	64.2	64.2	64.2
Les pays et citoyens de l'UE	9	20	+10	14	22	13	-2	17	+3	15	+2	14	15	26	20	30
La monnaie européenne	12	11	-49	17	19	6	-37	18	-22	16	-23	7	6	18	10	11
L'élargissement de l'UE pour inclure de nouveaux pays	14	17	+9	17	15	24	+8	24	+9	17	+4	13	16	24	22	19
Vos droits en tant que citoyen européen	37	41	+2	53	58	47	-11	61	-1	41	-5	53	52	63	44	47
La façon dont fonctionnent les institutions européennes	22	23	+8	24	30	21	-4	37	+9	24	+7	24	23	41	17	24
La politique extérieure\ les Affaires étrangères	14	9	+4	16	14	14	0	26	+9	16	+3	11	10	18	11	17
Le marché unique européen	22	19	+3	25	24	16	-8	30	+2	17	-6	15	18	24	9	12
La politique de l'emploi	47	39	-3	48	51	33	-13	44	+7	28	-10	33	48	47	14	17
La politique de l'agriculture et de la pêche	18	14	-1	19	13	20	-2	27	+10	19	+5	21	22	23	13	9
La politique de coopération et d'aide au développement, l'aide humanitaire	16	16	+6	20	13	15	0	27	+8	20	+8	16	14	20	20	15
La politique sur l'environnement et la sécurité nucléaire	21	14	+3	28	19	28	-3	41	+4	25	0	14	14	17	10	7
La politique dans les domaines de la science, de la recherche et du développement	27	15	+7	19	15	16	-2	28	+8	16	+5	7	15	17	14	13
La politique régionale en matière d'aide aux régions les moins développées	25	14	+1	25	35	21	+2	26	+8	15	+3	24	17	17	13	13
Les mesures dans le domaine de l'éducation, de la formation et de la jeunesse	34	21	-2	39	38	30	-9	40	+5	27	-3	21	26	31	31	27
La politique en matière de télévision et de cinéma	4	6	+2	10	6	5	-7	7	-2	7	-1	3	5	6	5	6
La politique culturelle	14	11	-2	14	10	9	-3	11	-1	14	+4	6	8	9	11	12
La politique des consommateurs	6	19	+2	22	19	10	-10	24	0	13	-5	15	16	18	9	8
La politique sociale et en matière de santé	36	28	-4	43	50	40	-12	50	+8	38	-1	46	38	35	20	27
NSP	9	18	+6	10	3	10	+4	5	-4	26	+5	11	11	10	16	9

QA23 Quand vous désirez obtenir des informations sur l'Union européenne, ses politiques et ses institutions, lesquelles des sources suivantes utilisez-vous ? Et encore ? (PLUSIEURS REPONSES POSSIBLES)

QA23 When you are looking for information about the European Union, its policies, its institutions, which of the following sources do you use? Which else? (MULTIPLE ANSWERS POSSIBLE)

	EU25		EU25		EU15		NMS		BE		CZ		DK		D-W		DE		D-E		EE	
	EB	EB	EB	EB	EB	EB	EB	EB	EB	EB	EB	EB	EB	EB	EB	EB	EB	EB	EB	EB	EB	EB
	64.2	63.4	64.2	64.2	64.2	63.4	64.2	63.4	64.2	63.4	64.2	63.4	64.2	63.4	64.2	63.4	64.2	63.4	64.2	63.4	64.2	63.4
Assister à des conférences, discussions, meetings	4	0	4	3	4	+1	3	+2	4	-1	3	-3	3	-3	3	-3	5	-1	3	-1		
Discussions avec la famille, les amis, les collègues	24	+1	25	23	32	+6	28	+3	40	-1	31	+2	32	+3	36	+8	26	+7				
Journaux quotidiens	42	-1	44	33	50	+6	53	+3	49	-5	62	+1	62	+2	64	+5	43	+3				
Autres journaux, magazines	19	+2	19	18	21	+5	23	+5	27	-1	26	+2	26	+3	26	+4	23	+2				
Télévision	66	-4	65	71	78	+6	71	0	79	-4	81	0	81	0	80	+3	68	-2				
Radio	30	-2	29	34	41	+6	32	-3	45	-6	41	-3	42	-4	47	-4	44	0				
Internet	22	0	21	26	32	+2	25	+6	36	0	25	+2	25	+2	25	+2	23	0				
Livres, brochures, fiches d'information	14	+1	14	14	19	+4	13	+3	27	+3	19	+4	19	+4	19	+4	19	+5				
Téléphone (Info lines, Europe Direct, etc.)	1	0	1	1	1	0	1	0	2	+2	1	0	1	0	1	0	1	0				
Ne cherche jamais ce type d'information, pas intéressé(e) (SPONTANE)	11	+1	11	9	5	-2	10	-3	4	+1	6	-3	6	-3	6	-3	6	-5				
Autre (SPONTANE)	1	0	1	0	1	0	0	-1	0	-1	0	-1	0	-1	0	-1	0	0				
NSP	2	+1	3	1	0	0	0	0	1	0	0	0	0	0	0	0	0	0				

	EL		ES		FR		IE		IT		CY		LV		LT		LU	
	EB	EB	EB	EB	EB	EB	EB	EB	EB	EB	EB	EB	EB	EB	EB	EB	EB	EB
	64.2	63.4	64.2	63.4	64.2	63.4	64.2	63.4	64.2	63.4	64.2	63.4	64.2	63.4	64.2	63.4	64.2	63.4
Attending conferences, talks, meetings	7	+3	2	-1	5	+1	4	+1	4	+2	4	0	4	+2	4	+1	11	0
Discussions with relatives, friends, colleagues	30	+3	13	-1	33	0	14	-3	20	+3	38	+3	26	+3	18	+1	42	0
Daily newspapers	22	-3	29	-6	40	0	37	-4	35	-1	28	+3	40	+4	37	+2	56	-3
Other newspapers, magazines	13	-1	5	0	23	+2	18	+2	17	+1	17	+3	27	+2	28	+2	27	-5
Television	79	-4	57	-9	63	-12	54	-9	63	-4	76	+4	73	-2	75	-4	68	-15
Radio	20	0	21	-3	34	-2	32	-6	11	-2	28	+1	47	0	42	-4	47	-9
The Internet	9	0	11	+1	27	+4	17	+3	10	-1	19	-6	29	+3	26	+4	31	+6
Books, brochures, information leaflets	7	-3	6	-3	17	0	14	0	7	-2	13	-8	14	0	10	-1	29	-4
Telephone (Info lines, Europe Direct, etc.)	1	0	0	0	1	-2	2	+2	0	0	2	+1	1	0	0	0	3	+2
Never look for such information, not interested (SPONTANEOUS)	8	+2	15	+4	6	+6	16	+2	6	-3	3	-3	6	-3	7	+3	7	+7
Other (SPONTANEOUS)	0	-1	2	+1	0	0	1	-1	1	0	0	-1	1	+1	0	-2	1	0
DK	0	0	8	+5	1	0	5	+3	4	+2	0	0	2	+1	3	0	0	0

	HU		MT		NL		AT		PL		PT		SI		SK		FI	
	EB	EB	EB	EB	EB	EB	EB	EB	EB	EB	EB	EB	EB	EB	EB	EB	EB	EB
	64.2	63.4	64.2	63.4	64.2	63.4	64.2	63.4	64.2	63.4	64.2	63.4	64.2	63.4	64.2	63.4	64.2	63.4
Assister à des conférences, discussions, meetings	1	-3	5	-1	4	-1	4	-2	4	-2	7	+6	2	-1	4	-5	4	+1
Discussions avec la famille, les amis, les collègues	17	-8	24	+3	36	-3	34	-3	22	+3	15	+3	30	-1	31	+1	25	+1
Journaux quotidiens	33	-10	30	0	62	+1	58	-3	24	-6	25	+4	49	-6	41	-2	64	0
Autres journaux, magazines	10	-4	14	+2	35	-3	24	0	16	0	16	0	25	-1	33	+4	28	-1
Télévision	70	-5	62	-2	72	-5	66	-4	70	-5	68	-4	75	-4	70	-8	70	-9
Radio	35	-7	28	+2	33	-7	37	-9	33	-8	14	+1	47	-4	37	-7	32	+1
Internet	17	+3	21	-7	48	+6	17	+2	28	+3	14	+3	33	-1	23	+3	39	-1
Livres, brochures, fiches d'information	8	0	24	-2	24	-5	13	-4	16	0	10	+1	11	-6	17	+1	18	+1
Téléphone (Info lines, Europe Direct, etc.)	1	0	1	-1	1	0	0	0	0	-1	1	+1	1	0	2	+1	1	0
Ne cherche jamais ce type d'information, pas intéressé(e) (SPONTANE)	14	+4	15	+10	6	+3	14	0	8	+1	13	0	8	+1	8	0	4	0
Autre (SPONTANE)	0	-1	0	-1	1	0	1	-2	1	0	1	0	1	0	0	-1	1	0
NSP	2	+2	1	+1	1	+1	3	+2	2	+1	3	+1	0	0	1	+1	1	+1

EUROBAROMETER 64.2

QA23 Quand vous désirez obtenir des informations sur l'Union européenne, ses politiques et ses institutions, lesquelles des sources suivantes utilisez-vous ? Et encore ? (PLUSIEURS REPONSES POSSIBLES)

QA23 When you are looking for information about the European Union, its policies, its institutions, which of the following sources do you use? Which else? (MULTIPLE ANSWERS POSSIBLE)

	SE		UK		BG		HR		RO		TR		CY (tcc)	
	EB	EB	EB	EB	EB	EB	EB	EB	EB	EB	EB	EB	EB	EB
	64.2	63.4	64.2	63.4	64.2	63.4	64.2	63.4	64.2	63.4	64.2	63.4	64.2	63.4
	8	+1	3	+1	2	0	1	0	4	-2	5	+1	14	+10
Attending conferences, talks, meetings														
Discussions with relatives, friends, colleagues	35	-3	14	+1	22	-10	31	+1	28	+1	30	0	30	+1
Daily newspapers	67	-1	37	+2	29	0	45	+1	26	0	33	-9	55	+7
Other newspapers, magazines	23	+1	10	+2	11	-3	15	+2	17	-1	11	-1	20	+2
Television	74	-2	47	+2	78	+1	79	-1	78	-2	73	-14	75	0
Radio	42	+1	24	+2	28	-6	34	+3	36	-2	12	-8	26	+1
The Internet	40	-1	20	-10	8	+2	15	+3	12	0	8	+2	16	+5
Books, brochures, information leaflets	27	0	10	+2	4	0	4	-1	7	-3	6	-1	12	+4
Telephone (Info lines, Europe Direct, etc.)	1	0	0	-1	0	0	0	0	1	+1	1	+1	1	+1
Never look for such information, not interested (SPONTANEOUS)	7	+1	28	+1	11	+2	9	+2	10	+1	4	+3	2	-3
Other (SPONTANEOUS)	1	-1	1	+1	0	-1	1	0	0	0	0	0	1	-1
DK	0	-1	3	+2	4	0	1	-1	3	0	10	+6	2	0

QA24.1 En général, pensez-vous que la ... (NATIONALITE) parle trop, suffisamment ou trop peu de l'Union européenne ?

Télévision

QA24.1 Generally speaking, do you think that the (NATIONALITY) ... talks too much, about the right amount or too little about the European Union?

Television

	EU25		EU25		EU15		NMS		BE		CZ		DK		D-W		DE		D-E		EE	
	EB	EB	EB	EB	EB	EB	EB	EB	EB	EB	EB	EB	EB	EB	EB	EB	EB	EB	EB	EB	EB	EB
	64.2	63.4	64.2	63.4	64.2	63.4	64.2	63.4	64.2	63.4	64.2	63.4	64.2	63.4	64.2	63.4	64.2	63.4	64.2	63.4	64.2	63.4
Trop	7	-3	7	5	4	-1	5	-2	5	-2	5	-2	4	+1	4	+1	5	0	4	-1	4	-1
Suffisamment	46	-2	46	48	55	0	51	+4	52	0	50	-5	50	-5	50	-6	48	-12	57	-7	31	+6
Trop peu	40	+5	40	42	39	+1	40	-1	39	+2	40	+4	41	+6	41	+6	42	+11	31	+6	8	+1
NSP	7	0	7	5	3	+1	4	-1	3	-1	5	-2	5	-1	4	-1	4	-1	8	+1	8	+1

	EL		ES		FR		IE		IT		CY		LV		LT		LU	
	EB	EB	EB	EB	EB	EB	EB	EB	EB	EB	EB	EB	EB	EB	EB	EB	EB	EB
	64.2	63.4	64.2	63.4	64.2	63.4	64.2	63.4	64.2	63.4	64.2	63.4	64.2	63.4	64.2	63.4	64.2	63.4
Too much	14	+1	14	-8	5	-17	5	-4	5	+2	9	-4	4	-7	5	-2	3	-1
Enough	34	+6	51	+5	40	-4	52	0	45	-3	36	+3	56	+9	53	-2	55	+3
Too little	50	-4	26	+2	48	+19	33	+6	42	+1	47	-1	33	0	37	+5	34	+2
DK	2	-4	9	0	7	+2	11	0	8	0	8	+3	7	-2	5	-1	8	-5

	HU		MT		NL		AT		PL		PT		SI		SK		FI	
	EB	EB	EB	EB	EB	EB	EB	EB	EB	EB	EB	EB	EB	EB	EB	EB	EB	EB
	64.2	63.4	64.2	63.4	64.2	63.4	64.2	63.4	64.2	63.4	64.2	63.4	64.2	63.4	64.2	63.4	64.2	63.4
Trop	8	-1	8	-5	1	-6	12	-2	4	-2	7	+1	11	-3	7	-3	5	+1
Suffisamment	56	-4	45	+2	27	-3	55	+5	42	-4	46	-2	61	0	62	+5	65	0
Trop peu	28	+2	38	+6	65	+7	25	-3	50	+9	40	+2	24	+4	28	-2	26	-1
NSP	8	+2	10	-2	7	+2	8	0	5	-2	6	-2	3	-1	3	+1	4	0

	SE		UK		BG		HR		RO		TR		CY (tcc)	
	EB	EB	EB	EB	EB	EB	EB	EB	EB	EB	EB	EB	EB	EB
	64.2	63.4	64.2	63.4	64.2	63.4	64.2	63.4	64.2	63.4	64.2	63.4	64.2	63.4
Too much	4	+1	10	-3	13	-5	24	-5	10	0	34	-10	46	-8
Enough	54	-1	44	+1	45	0	45	+8	49	+3	29	-2	40	+5
Too little	38	+2	36	+3	34	+5	27	-2	29	-2	27	+9	11	+4
DK	5	-2	10	-2	9	+1	4	-2	12	-1	11	+4	3	-1

QA24.2 En général, pensez-vous que la ... (NATIONALITE) parle trop, suffisamment ou trop peu de l'Union européenne ?

Radio

QA24.2 Generally speaking, do you think that the (NATIONALITY) ... talks too much, about the right amount or too little about the European Union?

Radio

		EU25	EU25	EU15	NMS	BE		CZ		DK		D-W		DE		D-E		EE	
		EB	EB	EB	EB	EB	EB	EB	EB	EB	EB	EB	EB	EB	EB	EB	EB	EB	EB
		64.2	63.4	64.2	64.2	64.2	63.4	64.2	63.4	64.2	63.4	64.2	63.4	64.2	63.4	64.2	63.4	64.2	63.4
Trop		4	-1	4	3	2	0	3	-1	2	-2	3	+1	3	+1	1	-2	2	0
Suffisamment		40	-1	39	43	51	+1	44	+1	49	0	45	-5	45	-6	47	-4	48	-9
Trop peu		35	+5	34	35	37	+3	36	-1	30	+1	37	+4	38	+6	41	+10	33	+9
NSP		21	-3	22	19	10	-4	16	0	19	0	14	-1	14	-1	11	-3	17	0

		EL		ES		FR		IE		IT		CY		LV		LT		LU	
		EB	EB	EB	EB	EB	EB	EB	EB	EB	EB	EB	EB	EB	EB	EB	EB	EB	EB
		64.2	63.4	64.2	63.4	64.2	63.4	64.2	63.4	64.2	63.4	64.2	63.4	64.2	63.4	64.2	63.4	64.2	63.4
Too much		7	+1	12	-2	3	-6	4	-3	3	+1	7	0	3	-2	3	-1	3	+1
Enough		34	+9	38	+4	37	-5	49	-3	32	-1	29	+1	50	+6	49	-1	49	-1
Too little		46	+7	24	+6	36	+13	34	+8	39	+3	40	-2	32	+1	31	+4	32	+5
DK		13	-18	26	-7	24	-3	14	-1	26	-4	24	+2	16	-4	18	-2	16	-5

		HU		MT		NL		AT		PL		PT		SI		SK		FI	
		EB	EB	EB	EB	EB	EB	EB	EB	EB	EB	EB	EB	EB	EB	EB	EB	EB	EB
		64.2	63.4	64.2	63.4	64.2	63.4	64.2	63.4	64.2	63.4	64.2	63.4	64.2	63.4	64.2	63.4	64.2	63.4
Trop		5	0	6	-2	1	-2	9	-2	1	-2	2	-1	8	-2	4	-1	2	0
Suffisamment		48	-7	36	+2	25	-3	56	+8	38	-4	37	0	61	+1	58	+2	54	+1
Trop peu		23	-3	33	+7	42	+4	20	-6	40	+8	38	0	22	+3	28	0	24	+1
NSP		24	+11	24	-8	32	+1	14	-1	20	-3	22	0	9	-2	9	-2	20	-2

		SE		UK		BG		HR		RO		TR		CY (tcc)	
		EB	EB	EB	EB	EB	EB	EB	EB	EB	EB	EB	EB	EB	EB
		64.2	63.4	64.2	63.4	64.2	63.4	64.2	63.4	64.2	63.4	64.2	63.4	64.2	63.4
Too much		2	0	5	-2	6	-4	15	-1	6	-1	19	-1	35	-7
Enough		44	+2	40	+1	35	0	42	+8	42	+4	20	-2	35	-2
Too little		32	+4	30	+1	25	0	26	+1	26	0	24	+3	13	+5
DK		22	-6	25	0	34	+4	16	-8	26	-3	37	+1	18	+5

QA24.3 En général, pensez-vous que la ... (NATIONALITE) parle trop, suffisamment ou trop peu de l'Union européenne ?

Presse

QA24.3 Generally speaking, do you think that the (NATIONALITY) ... talks too much, about the right amount or too little about the European Union?

Press

	EU25		EU15		NMS		BE		CZ		DK		D-W		DE		D-E		EE	
	EB	EB	EB	EB	EB	EB	EB	EB	EB	EB	EB	EB	EB	EB	EB	EB	EB	EB	EB	EB
	64.2	63.4	64.2	64.2	64.2	63.4	64.2	63.4	64.2	63.4	64.2	63.4	64.2	63.4	64.2	63.4	64.2	63.4	64.2	63.4
Trop	7	-2	7	5	5	+1	7	-2	4	0	3	+1	3	0	4	-1	4	0	4	0
Suffisamment	49	-1	49	46	62	-2	55	+5	58	0	58	-3	58	-3	58	-3	54	-11	54	-11
Trop peu	28	+4	28	28	23	+2	28	0	29	+2	29	+4	30	+6	31	+9	26	+8	26	+8
NSP	17	-1	16	21	10	-1	10	-3	9	-2	9	-3	9	-3	6	-6	16	+3	16	+3

	EL		ES		FR		IE		IT		CY		LV		LT		LU	
	EB	EB	EB	EB	EB	EB	EB	EB	EB	EB	EB	EB	EB	EB	EB	EB	EB	EB
	64.2	63.4	64.2	63.4	64.2	63.4	64.2	63.4	64.2	63.4	64.2	63.4	64.2	63.4	64.2	63.4	64.2	63.4
Too much	10	0	13	-5	5	-8	5	-3	6	+2	10	-4	6	-6	4	-1	3	-1
Enough	40	+7	41	+2	48	-3	52	-2	46	-3	34	-1	57	+6	55	-2	67	+5
Too little	39	+4	22	+6	26	+10	29	+6	29	0	32	+2	23	+4	29	+7	17	-2
DK	11	-12	24	-3	20	+1	14	-1	19	+1	23	+2	14	-4	13	-4	12	-4

	HU		MT		NL		AT		PL		PT		SI		SK		FI	
	EB	EB	EB	EB	EB	EB	EB	EB	EB	EB	EB	EB	EB	EB	EB	EB	EB	EB
	64.2	63.4	64.2	63.4	64.2	63.4	64.2	63.4	64.2	63.4	64.2	63.4	64.2	63.4	64.2	63.4	64.2	63.4
Trop	9	-1	7	-3	2	-3	13	-2	3	-1	4	+1	11	0	8	-2	4	+1
Suffisamment	49	-6	45	0	49	-2	59	+4	39	-5	44	+1	62	-3	60	-1	71	-3
Trop peu	19	-1	27	+9	38	+7	18	-3	32	+8	31	0	21	+4	23	+3	20	+3
NSP	23	+8	22	-5	11	-2	10	+1	27	-1	21	-1	6	-1	9	0	5	-1

	SE		UK		BG		HR		RO		TR		CY (tcc)	
	EB	EB	EB	EB	EB	EB	EB	EB	EB	EB	EB	EB	EB	EB
	64.2	63.4	64.2	63.4	64.2	63.4	64.2	63.4	64.2	63.4	64.2	63.4	64.2	63.4
Too much	5	+1	13	-3	7	-5	19	-1	9	0	29	-8	43	-7
Enough	55	-4	44	+6	36	-1	45	+6	41	+2	23	-4	40	+5
Too little	33	+6	26	0	24	+1	22	-3	23	-3	23	+9	10	+3
DK	7	-3	18	-1	33	+5	14	-2	28	+1	25	+3	6	-2

QA25.1 Pensez-vous que la ... (NATIONALITE) parle de l'Union européenne de façon trop positive, de façon objective ou de façon trop négative ?

Télévision

QA25.1 Do you think that the (NATIONALITY) ... presents the European Union too positively, objectively or too negatively?

Television

	EU25	EU25	EU15	NMS	BE		CZ		DK		D-W		DE		D-E		EE	
	EB	EB	EB	EB	EB	EB	EB	EB	EB	EB	EB	EB	EB	EB	EB	EB	EB	EB
	64.2	63.4	64.2	64.2	64.2	63.4	64.2	63.4	64.2	63.4	64.2	63.4	64.2	63.4	64.2	63.4	64.2	63.4
De façon trop positive	24	-2	22	31	20	-1	27	-3	23	-3	21	-2	23	-2	27	-5	29	-5
De façon objective	49	+1	48	51	65	+1	59	+5	60	+5	55	+2	55	+2	55	+2	52	+2
De façon trop négative	12	+1	13	5	10	+1	5	-2	11	0	10	+1	10	+1	9	+2	3	0
NSP	15	0	16	13	5	0	9	0	6	-2	13	-1	12	-1	9	+1	16	+2

	EL		ES		FR		IE		IT		CY		LV		LT		LU	
	EB	EB	EB	EB	EB	EB	EB	EB	EB	EB	EB	EB	EB	EB	EB	EB	EB	EB
	64.2	63.4	64.2	63.4	64.2	63.4	64.2	63.4	64.2	63.4	64.2	63.4	64.2	63.4	64.2	63.4	64.2	63.4
Too positively	33	-2	30	-7	27	-6	13	-2	20	+3	28	-4	30	-3	35	+1	24	-5
Objectively	48	+4	45	+3	36	-4	58	+3	50	-2	54	+5	49	+2	50	+1	48	+3
Too negatively	16	+5	4	+1	19	+7	6	-2	11	-3	5	-3	5	0	3	0	12	+4
DK	2	-8	21	+3	17	+2	23	+2	19	+2	13	+3	16	+2	12	-2	16	-3

	HU		MT		NL		AT		PL		PT		SI		SK		FI	
	EB	EB	EB	EB	EB	EB	EB	EB	EB	EB	EB	EB	EB	EB	EB	EB	EB	EB
	64.2	63.4	64.2	63.4	64.2	63.4	64.2	63.4	64.2	63.4	64.2	63.4	64.2	63.4	64.2	63.4	64.2	63.4
De façon trop positive	26	-10	32	+1	21	-6	30	-4	33	-6	16	+4	29	-3	34	-4	30	0
De façon objective	53	+4	39	0	44	+3	54	+6	48	+3	57	-1	60	0	55	+3	59	-1
De façon trop négative	6	0	5	+2	22	+1	4	-2	5	0	9	+1	5	+2	4	+1	4	0
NSP	15	+5	24	-3	12	+1	12	0	14	+3	18	-3	7	+1	8	+1	6	-1

	SE		UK		BG		HR		RO		TR		CY (tcc)	
	EB	EB	EB	EB	EB	EB	EB	EB	EB	EB	EB	EB	EB	EB
	64.2	63.4	64.2	63.4	64.2	63.4	64.2	63.4	64.2	63.4	64.2	63.4	64.2	63.4
Too positively	20	+1	13	0	34	-8	50	+1	28	+2	40	-6	55	-2
Objectively	55	+1	45	+3	45	+11	39	+7	50	-3	30	+1	26	-3
Too negatively	14	+1	23	+1	3	-2	4	-3	2	-1	15	+3	7	+1
DK	12	-2	20	-3	18	-2	7	-4	20	+1	14	+1	13	+6

QA25.2 Pensez-vous que la ... (NATIONALITE) parle de l'Union européenne de façon trop positive, de façon objective ou de façon trop négative ?

Radio

QA25.2 Do you think that the (NATIONALITY) ... presents the European Union too positively, objectively or too negatively?

Radio

	EU25		EU15		NMS		BE		CZ		DK		D-W		DE		D-E		EE	
	EB	EB	EB	EB	EB	EB	EB	EB	EB	EB	EB	EB	EB	EB	EB	EB	EB	EB	EB	EB
	64.2	63.4	64.2	64.2	64.2	63.4	64.2	63.4	64.2	63.4	64.2	63.4	64.2	63.4	64.2	63.4	64.2	63.4	64.2	63.4
De façon trop positive	15	-1	14	21	15	-1	19	-2	14	-4	15	-1	16	-1	21	-1	22	-3	22	-3
De façon objective	47	+2	47	50	64	+2	56	+3	59	+5	54	+1	55	+2	58	+3	49	+1	49	+1
De façon trop négative	8	0	9	4	8	+2	4	-1	6	-1	7	0	7	0	6	0	2	0	2	0
NSP	29	-2	30	25	13	-3	21	0	21	0	25	+1	23	0	15	-2	26	+1	26	+1

	EL		ES		FR		IE		IT		CY		LV		LT		LU	
	EB	EB	EB	EB	EB	EB	EB	EB	EB	EB	EB	EB	EB	EB	EB	EB	EB	EB
	64.2	63.4	64.2	63.4	64.2	63.4	64.2	63.4	64.2	63.4	64.2	63.4	64.2	63.4	64.2	63.4	64.2	63.4
Too positively	23	+4	21	-1	15	-2	11	-2	11	+3	19	-5	22	-1	26	0	20	-4
Objectively	49	+12	39	+3	40	0	56	+1	45	+1	49	+5	50	+4	46	+2	45	+2
Too negatively	14	+4	4	+1	12	+5	7	-1	7	-2	4	-1	3	-1	3	+1	11	+4
DK	14	-20	36	-3	33	-3	26	+1	38	-1	28	+2	25	-1	25	-2	23	-3

	HU		MT		NL		AT		PL		PT		SI		SK		FI	
	EB	EB	EB	EB	EB	EB	EB	EB	EB	EB	EB	EB	EB	EB	EB	EB	EB	EB
	64.2	63.4	64.2	63.4	64.2	63.4	64.2	63.4	64.2	63.4	64.2	63.4	64.2	63.4	64.2	63.4	64.2	63.4
De façon trop positive	16	-11	24	+4	10	-3	25	-4	22	-6	11	+3	25	-2	23	-3	18	0
De façon objective	47	-2	35	+2	39	+1	54	+7	47	+3	51	0	61	+1	60	+2	57	+2
De façon trop négative	7	+1	5	+2	13	+2	4	-1	3	0	8	0	3	+1	2	0	4	+1
NSP	30	+13	36	-8	38	0	18	-1	27	+1	30	-2	11	0	14	0	21	-3

	SE		UK		BG		HR		RO		TR		CY (tcc)	
	EB	EB	EB	EB	EB	EB	EB	EB	EB	EB	EB	EB	EB	EB
	64.2	63.4	64.2	63.4	64.2	63.4	64.2	63.4	64.2	63.4	64.2	63.4	64.2	63.4
Too positively	10	0	9	+1	23	-4	38	+3	21	+3	25	-2	44	-4
Objectively	52	+4	43	+4	36	+5	39	+9	43	-3	23	+1	23	-6
Too negatively	7	0	14	-3	2	-1	3	-3	3	+1	13	0	6	0
DK	31	-3	34	-2	40	+1	20	-10	33	-2	39	+1	27	+10

QA25.3 Pensez-vous que la ... (NATIONALITE) parle de l'Union européenne de façon trop positive, de façon objective ou de façon trop négative ?

Presse

QA25.3 Do you think that the (NATIONALITY) ... presents the European Union too positively, objectively or too negatively?

Press

	EU25		EU15		NMS		BE		CZ		DK		D-W		DE		D-E		EE	
	EB	EB	EB	EB	EB	EB	EB	EB	EB	EB	EB	EB	EB	EB	EB	EB	EB	EB	EB	EB
	64.2	63.4	64.2	64.2	64.2	63.4	64.2	63.4	64.2	63.4	64.2	63.4	64.2	63.4	64.2	63.4	64.2	63.4	64.2	63.4
De façon trop positive	17	0	16	22	16	0	19	0	16	-2	16	0	17	-1	20	-6	24	-1	24	-1
De façon objective	47	0	47	48	61	-1	62	+7	60	+3	56	0	56	0	60	+6	47	-4	47	-4
De façon trop négative	12	+1	13	4	11	+2	5	-2	11	+2	10	+2	9	+1	8	+3	4	0	4	0
NSP	25	0	24	27	12	-1	14	-5	12	-3	18	-1	17	-1	12	-2	25	+5	25	+5

	EL		ES		FR		IE		IT		CY		LV		LT		LU	
	EB	EB	EB	EB	EB	EB	EB	EB	EB	EB	EB	EB	EB	EB	EB	EB	EB	EB
	64.2	63.4	64.2	63.4	64.2	63.4	64.2	63.4	64.2	63.4	64.2	63.4	64.2	63.4	64.2	63.4	64.2	63.4
Too positively	25	+4	22	-1	16	-1	10	-2	16	+4	20	-5	24	0	29	+3	19	-6
Objectively	49	+6	39	-2	42	-2	54	0	46	-7	48	+4	47	+1	48	-1	52	+5
Too negatively	14	+4	4	+1	12	+3	8	-1	10	+1	5	-1	7	0	3	+1	10	+4
DK	12	-14	35	+2	30	0	28	+4	28	+2	27	+2	22	-2	20	-3	18	-4

	HU		MT		NL		AT		PL		PT		SI		SK		FI	
	EB	EB	EB	EB	EB	EB	EB	EB	EB	EB	EB	EB	EB	EB	EB	EB	EB	EB
	64.2	63.4	64.2	63.4	64.2	63.4	64.2	63.4	64.2	63.4	64.2	63.4	64.2	63.4	64.2	63.4	64.2	63.4
De façon trop positive	20	-7	23	+3	11	-2	28	+1	21	-4	11	+3	26	-2	25	-4	22	0
De façon objective	43	-4	38	-2	52	+2	53	+2	43	+2	51	-2	60	-1	57	+4	65	0
De façon trop négative	8	+1	4	+1	21	+2	5	-2	2	-2	9	+1	5	+2	4	0	5	+1
NSP	29	+10	35	-3	15	-3	15	0	33	+4	29	-2	10	+2	14	0	8	-2

	SE		UK		BG		HR		RO		TR		CY (tcc)	
	EB	EB	EB	EB	EB	EB	EB	EB	EB	EB	EB	EB	EB	EB
	64.2	63.4	64.2	63.4	64.2	63.4	64.2	63.4	64.2	63.4	64.2	63.4	64.2	63.4
Too positively	16	-2	10	+1	23	-6	41	+5	21	+1	33	-5	53	-4
Objectively	48	+1	33	+1	35	+4	38	+3	41	-4	28	+4	25	-1
Too negatively	18	+2	30	0	3	0	5	-2	4	0	13	+1	7	0
DK	18	-1	27	-2	39	+2	16	-6	34	+2	26	-1	15	+4

QA26.1 Avez-vous déjà entendu parler ... ?
Du Parlement européen
QA26.1 Have you heard of...?
The European Parliament

		EU25	EU25	EU15	NMS	BE		CZ		DK		D-W		DE		D-E		EE	
		EB	EB	EB	EB	EB	EB	EB	EB	EB	EB	EB	EB	EB	EB	EB	EB	EB	EB
Oui Non NSP		64.2	63.4	64.2	64.2	64.2	63.4	64.2	63.4	64.2	63.4	64.2	63.4	64.2	63.4	64.2	63.4	64.2	63.4
		89	-1	90	88	94	0	92	+3	97	-1	92	0	92	0	93	0	86	-1
		10	+2	9	11	6	0	7	-3	2	+1	7	0	7	0	7	0	12	0
		1	-1	1	1	0	0	0	-1	0	0	1	-1	0	-1	0	0	2	+1

		EL		ES		FR		IE		IT		CY		LV		LT		LU	
		EB	EB	EB	EB	EB	EB	EB	EB	EB	EB	EB	EB	EB	EB	EB	EB	EB	EB
Yes No DK		64.2	63.4	64.2	63.4	64.2	63.4	64.2	63.4	64.2	63.4	64.2	63.4	64.2	63.4	64.2	63.4	64.2	63.4
		91	-1	84	-2	91	-2	97	0	85	0	84	+2	83	+1	82	-1	96	-2
		9	+1	13	+3	9	+2	2	-1	12	+1	14	0	15	-1	16	-1	4	+2
		0	0	3	-1	0	0	0	-1	3	-1	1	-3	2	0	2	+2	0	0

		HU		MT		NL		AT		PL		PT		SI		SK		FI	
		EB	EB	EB	EB	EB	EB	EB	EB	EB	EB	EB	EB	EB	EB	EB	EB	EB	EB
Oui Non NSP		64.2	63.4	64.2	63.4	64.2	63.4	64.2	63.4	64.2	63.4	64.2	63.4	64.2	63.4	64.2	63.4	64.2	63.4
		89	-2	93	+1	94	-1	91	-1	87	-2	94	+2	96	+1	94	+1	97	+1
		10	+2	6	-2	5	0	5	0	13	+4	5	-2	4	0	5	-2	3	0
		1	0	0	0	0	-1	4	+1	1	0	1	0	0	-1	1	+1	0	0

		SE		UK		BG		HR		RO		TR		CY (tcc)	
		EB	EB	EB	EB	EB	EB	EB	EB	EB	EB	EB	EB	EB	EB
Yes No DK		64.2	63.4	64.2	63.4	64.2	63.4	64.2	63.4	64.2	63.4	64.2	63.4	64.2	63.4
		97	0	87	0	80	+9	85	+4	85	0	67	-7	69	+1
		3	+1	12	0	18	-8	12	-4	10	-1	28	+5	22	+3
		0	0	1	0	2	-1	3	0	5	+1	5	+2	9	-4

QA26.2 Avez-vous déjà entendu parler ... ?

De la Commission européenne

QA26.2 Have you heard of...?

The European Commission

	EU25		EU15		NMS		BE		CZ		DK		D-W		DE		D-E		EE	
	EB	EB	EB	EB	EB	EB	EB	EB	EB	EB	EB	EB	EB	EB	EB	EB	EB	EB	EB	EB
	64.2	63.4	64.2	64.2	64.2	63.4	64.2	63.4	64.2	63.4	64.2	63.4	64.2	63.4	64.2	63.4	64.2	63.4	64.2	63.4
Oui	79	-2	79	82	88	-1	84	+5	89	-2	76	-3	76	-2	77	+3	81	0		
Non	19	+2	19	17	11	0	15	-5	9	+1	23	+4	23	+2	23	-2	17	0		
NSP	2	0	2	1	0	0	1	0	1	0	1	-1	1	-1	1	0	3	+1		

	EL		ES		FR		IE		IT		CY		LV		LT		LU	
	EB	EB	EB	EB	EB	EB	EB	EB	EB	EB	EB	EB	EB	EB	EB	EB	EB	EB
	64.2	63.4	64.2	63.4	64.2	63.4	64.2	63.4	64.2	63.4	64.2	63.4	64.2	63.4	64.2	63.4	64.2	63.4
Yes	85	-1	72	-2	85	-1	92	+1	74	0	76	-5	79	+2	69	-4	92	0
No	15	+2	24	+3	14	0	7	0	23	+2	23	+8	19	-1	29	+2	7	0
DK	0	0	4	0	1	+1	2	0	3	-2	1	-3	2	-1	3	+3	1	0

	HU		MT		NL		AT		PL		PT		SI		SK		FI	
	EB	EB	EB	EB	EB	EB	EB	EB	EB	EB	EB	EB	EB	EB	EB	EB	EB	EB
	64.2	63.4	64.2	63.4	64.2	63.4	64.2	63.4	64.2	63.4	64.2	63.4	64.2	63.4	64.2	63.4	64.2	63.4
Oui	82	0	84	-3	81	-3	87	-1	83	-3	90	+3	91	-1	83	+1	95	-1
Non	17	0	15	+3	17	+3	10	+1	16	+3	8	-2	9	+1	16	0	5	+1
NSP	1	-1	1	0	1	0	3	0	1	0	1	-1	0	0	2	0	0	0

	SE		UK		BG		HR		RO		TR		CY (tcc)	
	EB	EB	EB	EB	EB	EB	EB	EB	EB	EB	EB	EB	EB	EB
	64.2	63.4	64.2	63.4	64.2	63.4	64.2	63.4	64.2	63.4	64.2	63.4	64.2	63.4
Yes	89	0	76	-2	69	+7	77	+5	76	-1	60	-3	71	+5
No	10	0	23	+2	28	-4	20	-4	19	+3	34	+1	18	-3
DK	1	-1	1	0	3	-2	3	0	5	-2	6	+2	10	-3

QA26.3 Avez-vous déjà entendu parler ... ?
Du Conseil de l'Union européenne
QA26.3 Have you heard of...?
The Council of the European Union

		EU25	EU25	EU15	NMS	BE		CZ		DK		D-W		DE		D-E		EE	
		EB	EB	EB	EB	EB	EB	EB	EB	EB	EB	EB	EB	EB	EB	EB	EB	EB	EB
Oui Non NSP		64.2	63.4	64.2	64.2	64.2	63.4	64.2	63.4	64.2	63.4	64.2	63.4	64.2	63.4	64.2	63.4	64.2	63.4
		62	-3	60	71	65	-1	77	+2	81	-2	60	0	60	+2	57	+5	68	-5
		36	+4	37	27	35	+2	22	-1	17	+2	38	0	39	0	42	-3	28	+3
		2	-1	2	2	0	-1	1	-1	2	0	2	-1	2	0	0	-2	3	+1

		EL		ES		FR		IE		IT		CY		LV		LT		LU	
		EB	EB	EB	EB	EB	EB	EB	EB	EB	EB	EB	EB	EB	EB	EB	EB	EB	EB
Yes No DK		64.2	63.4	64.2	63.4	64.2	63.4	64.2	63.4	64.2	63.4	64.2	63.4	64.2	63.4	64.2	63.4	64.2	63.4
	80	-1	**60**	-10	**65**	-4	**69**	-3	**61**	+2	**75**	-4	**65**	+1	**57**	-2	**75**	+1	
	20	+2	**35**	+10	**33**	+4	**27**	+4	**35**	0	**24**	+8	**31**	0	**39**	-2	**24**	+2	
	0	-1	**5**	-1	**2**	0	**5**	0	**3**	-2	**1**	-4	**4**	-1	**4**	+4	**1**	-2	
		HU		MT		NL		AT		PL		PT		SI		SK		FI	
		EB	EB	EB	EB	EB	EB	EB	EB	EB	EB	EB	EB	EB	EB	EB	EB	EB	EB
Oui Non NSP		64.2	63.4	64.2	63.4	64.2	63.4	64.2	63.4	64.2	63.4	64.2	63.4	64.2	63.4	64.2	63.4	64.2	63.4
	72	-2	**75**	-8	**67**	-7	**66**	-4	**69**	-6	**81**	+8	**82**	+3	**77**	-2	**76**	0	
	26	+2	**22**	+6	**31**	+7	**28**	+2	**29**	+6	**17**	-6	**17**	-3	**20**	+1	**22**	-1	
	2	0	**3**	+2	**2**	0	**6**	+2	**2**	0	**2**	-2	**1**	0	**3**	+1	**1**	-1	
		SE		UK		BG		HR		RO		TR		CY (tcc)					
		EB	EB	EB	EB	EB	EB	EB	EB	EB	EB	EB	EB	EB	EB				
Yes No DK		64.2	63.4	64.2	63.4	64.2	63.4	64.2	63.4	64.2	63.4	64.2	63.4	64.2	63.4				
	50	-4	**42**	-10	**58**	-2	**78**	-1	**70**	-6	**59**	-5	**59**	-6					
	47	+6	**56**	+10	**37**	+2	**17**	0	**22**	+5	**34**	+2	**28**	+6					
	3	-2	**2**	0	**4**	-1	**5**	+2	**8**	+1	**6**	+1	**13**	+1					

EUROBAROMETER 64.2

QA26.4 Avez-vous déjà entendu parler ... ?
 De la Cour de justice des Communautés européennes
 QA26.4 Have you heard of...?
 The Court of Justice of the European Communities

	EU25	EU25	EU15	NMS	BE	BE	CZ	CZ	DK	DK	D-W	D-W	DE	DE	D-E	D-E	EE	EE
	EB	EB	EB	EB	EB	EB	EB	EB	EB	EB	EB	EB	EB	EB	EB	EB	EB	EB
	64.2	63.4	64.2	64.2	64.2	63.4	64.2	63.4	64.2	63.4	64.2	63.4	64.2	63.4	64.2	63.4	64.2	63.4
Oui	65	-2	65	61	64	-3	54	-3	96	0	84	+6	86	+8	91	+14	55	-4
Non	33	+3	33	37	36	+3	44	+3	4	0	14	-6	13	-7	9	-13	40	+2
NSP	2	-1	2	2	0	0	2	0	1	0	2	0	1	-1	0	0	5	+2

	EL	EL	ES	ES	FR	FR	IE	IE	IT	IT	CY	CY	LV	LV	LT	LT	LU	LU
	EB	EB	EB	EB	EB	EB	EB	EB	EB	EB	EB	EB	EB	EB	EB	EB	EB	EB
	64.2	63.4	64.2	63.4	64.2	63.4	64.2	63.4	64.2	63.4	64.2	63.4	64.2	63.4	64.2	63.4	64.2	63.4
Yes	81	+1	55	-10	52	-6	69	-2	47	-6	81	-2	51	-3	42	-7	82	-6
No	19	0	40	+11	47	+6	26	+3	49	+7	18	+4	45	+5	53	+2	16	+6
DK	0	-1	5	-1	1	0	5	0	4	-1	1	-2	4	-2	4	+4	2	+1

	HU	HU	MT	MT	NL	NL	AT	AT	PL	PL	PT	PT	SI	SI	SK	SK	FI	FI
	EB	EB	EB	EB	EB	EB	EB	EB	EB	EB	EB	EB	EB	EB	EB	EB	EB	EB
	64.2	63.4	64.2	63.4	64.2	63.4	64.2	63.4	64.2	63.4	64.2	63.4	64.2	63.4	64.2	63.4	64.2	63.4
Oui	50	+1	69	-2	64	-5	77	-4	66	-6	80	+5	77	0	65	-9	79	-2
Non	48	0	28	+1	34	+4	18	+2	32	+5	18	-4	21	-1	31	+8	21	+3
NSP	3	0	3	+1	2	+1	5	+2	2	0	2	-1	2	+1	4	+2	1	-1

	SE	SE	UK	UK	BG	BG	HR	HR	RO	RO	TR	TR	CY (tcc)	CY (tcc)
	EB	EB	EB	EB	EB	EB	EB	EB	EB	EB	EB	EB	EB	EB
	64.2	63.4	64.2	63.4	64.2	63.4	64.2	63.4	64.2	63.4	64.2	63.4	64.2	63.4
Yes	94	+1	62	-5	42	-5	56	-8	54	-9	45	-5	52	-3
No	5	-2	38	+7	52	+8	38	+7	38	+10	48	+5	34	+4
DK	1	+1	1	-1	6	-3	7	+2	9	0	7	+1	14	-1

QA26.5 Avez-vous déjà entendu parler ... ?
Du Médiateur européen\ l'Ombudsman
QA26.5 Have you heard of...?
The European Ombudsman

		EU25	EU25	EU15	NMS	BE		CZ		DK		D-W		DE		D-E		EE	
		EB	EB	EB	EB	EB	EB	EB	EB	EB	EB	EB	EB	EB	EB	EB	EB	EB	EB
Oui Non NSP		64.2	62.0	64.2	64.2	64.2	62.0	64.2	62.0	64.2	62.0	64.2	62.0	64.2	62.0	64.2	62.0	64.2	62.0
		37	0	34	55	34	0	43	-2	49	+10	23	+7	22	+5	19	0	25	-1
		60	0	63	43	66	+1	55	+6	49	-9	75	-4	76	-3	80	+2	68	+2
		3	0	3	2	0	-1	2	-4	2	-1	2	-3	2	-2	1	-2	7	-2
		EL		ES		FR		IE		IT		CY		LV		LT		LU	
Yes No DK		EB	EB	EB	EB	EB	EB	EB	EB	EB	EB	EB	EB	EB	EB	EB	EB	EB	EB
		64.2	62.0	64.2	62.0	64.2	62.0	64.2	62.0	64.2	62.0	64.2	62.0	64.2	62.0	64.2	62.0	64.2	62.0
		59	+10	47	-7	33	+7	56	+4	24	-4	48	+1	21	+1	9	-1	59	-1
		40	-9	47	+6	66	-6	38	-4	72	+7	49	+1	73	0	87	-3	39	+2
		1	0	5	+1	2	+1	6	+1	4	-3	3	-3	6	-1	4	+4	2	0
		HU		MT		NL		AT		PL		PT		SI		SK		FI	
Oui Non NSP		EB	EB	EB	EB	EB	EB	EB	EB	EB	EB	EB	EB	EB	EB	EB	EB	EB	EB
		64.2	62.0	64.2	62.0	64.2	62.0	64.2	62.0	64.2	62.0	64.2	62.0	64.2	62.0	64.2	62.0	64.2	62.0
		55	+4	53	-10	28	+3	38	+9	64	+1	65	+7	79	-3	57	-5	81	+2
		44	-2	44	+12	71	-2	54	-10	35	0	32	-6	19	+4	39	+5	18	-2
		2	-1	4	0	1	-1	7	0	1	-1	3	-1	2	-1	4	0	1	0
		SE		UK		BG		HR		RO		TR		CY (tcc)					
Yes No DK		EB	EB	EB	EB	EB	EB	EB	EB	EB	EB	EB	EB	EB	EB				
		64.2	62.0	64.2	62.0	64.2	62.0	64.2	62.0	64.2	62.0	64.2	62.0	64.2	62.0				
		25	+3	36	-5	27	-1	40	-1	33	-3	13	+2	21	-2				
		71	-3	62	+5	66	+6	53	0	55	+11	78	-1	57	+4				
		4	0	1	-1	7	-5	7	+2	12	-8	9	-1	22	-2				

QA26.6 Avez-vous déjà entendu parler ... ?
De la Banque Centrale Européenne
QA26.6 Have you heard of...?
The European Central Bank

	EU25	EU25	EU15	NMS	BE	BE	CZ	CZ	DK	DK	D-W	D-W	DE	DE	D-E	D-E	EE	EE
	EB	EB	EB	EB	EB	EB	EB	EB	EB	EB	EB	EB	EB	EB	EB	EB	EB	EB
	64.2	63.4	64.2	64.2	64.2	63.4	64.2	63.4	64.2	63.4	64.2	63.4	64.2	63.4	64.2	63.4	64.2	63.4
Oui	68	-3	70	60	64	-4	70	-2	81	-1	80	-4	81	-4	86	0	63	+1
Non	30	+3	28	38	36	+4	28	+1	18	+1	18	+4	17	+3	13	0	33	-3
NSP	2	0	2	2	0	0	2	+1	1	0	2	0	1	-1	0	-1	3	+1

	EL	EL	ES	ES	FR	FR	IE	IE	IT	IT	CY	CY	LV	LV	LT	LT	LU	LU
	EB	EB	EB	EB	EB	EB	EB	EB	EB	EB	EB	EB	EB	EB	EB	EB	EB	EB
	64.2	63.4	64.2	63.4	64.2	63.4	64.2	63.4	64.2	63.4	64.2	63.4	64.2	63.4	64.2	63.4	64.2	63.4
Yes	72	+8	65	-5	66	-4	83	-1	63	-2	58	-8	63	+9	57	0	83	-2
No	28	-6	31	+7	33	+4	14	+1	33	+2	40	+13	34	-5	39	-4	16	+3
DK	0	-1	4	-2	1	0	3	0	4	+1	2	-5	3	-3	3	+3	1	0

	HU	HU	MT	MT	NL	NL	AT	AT	PL	PL	PT	PT	SI	SI	SK	SK	FI	FI
	EB	EB	EB	EB	EB	EB	EB	EB	EB	EB	EB	EB	EB	EB	EB	EB	EB	EB
	64.2	63.4	64.2	63.4	64.2	63.4	64.2	63.4	64.2	63.4	64.2	63.4	64.2	63.4	64.2	63.4	64.2	63.4
Oui	51	-1	66	+1	85	-4	83	-4	58	-4	86	+3	73	-3	69	+3	92	-2
Non	47	+2	31	-2	14	+4	13	+2	40	+3	13	-1	25	+3	28	-4	7	+1
NSP	2	-1	2	0	1	0	4	+2	2	0	2	-1	3	+2	3	0	0	0

	SE	SE	UK	UK	BG	BG	HR	HR	RO	RO	TR	TR	CY (tcc)	CY (tcc)
	EB	EB	EB	EB	EB	EB	EB	EB	EB	EB	EB	EB	EB	EB
	64.2	63.4	64.2	63.4	64.2	63.4	64.2	63.4	64.2	63.4	64.2	63.4	64.2	63.4
Yes	86	-2	54	-5	66	+2	63	-5	60	-9	50	-4	42	-16
No	13	+3	45	+5	30	-1	31	+4	32	+11	43	+2	41	+15
DK	1	0	1	-1	4	-1	6	0	9	0	7	+1	17	+1

EUROBAROMETER 64.2

QA26.7 Avez-vous déjà entendu parler ... ?

De la Cour des Comptes européenne

QA26.7 Have you heard of...?

The European Court of Auditors

	EU25		EU15		NMS		BE		CZ		DK		D-W		DE		D-E		EE	
	EB	EB	EB	EB	EB	EB	EB	EB	EB	EB	EB	EB	EB	EB	EB	EB	EB	EB	EB	EB
	64.2	62.0	64.2	64.2	64.2	62.0	64.2	62.0	64.2	62.0	64.2	62.0	64.2	62.0	64.2	62.0	64.2	62.0	64.2	62.0
Oui	44	-3	48	24	51	-4	18	+1	19	+2	66	-6	67	-6	70	-6	24	-6		
Non	54	+4	50	74	49	+4	80	+4	80	0	31	+6	30	+5	30	+6	71	+6		
NSP	3	0	3	3	0	0	2	-5	2	-1	3	0	3	+1	1	+1	5	0		

	EL		ES		FR		IE		IT		CY		LV		LT		LU	
	EB	EB	EB	EB	EB	EB	EB	EB	EB	EB	EB	EB	EB	EB	EB	EB	EB	EB
	64.2	62.0	64.2	62.0	64.2	62.0	64.2	62.0	64.2	62.0	64.2	62.0	64.2	62.0	64.2	62.0	64.2	62.0
Yes	57	+4	48	-5	58	-3	40	+2	43	-7	30	+3	34	-4	30	-3	68	-6
No	43	-3	47	+5	41	+2	54	-1	53	+8	68	+1	62	+5	67	0	29	+4
DK	0	-1	5	0	1	0	6	-1	4	-2	3	-3	4	0	3	+3	3	+2

	HU		MT		NL		AT		PL		PT		SI		SK		FI	
	EB	EB	EB	EB	EB	EB	EB	EB	EB	EB	EB	EB	EB	EB	EB	EB	EB	EB
	64.2	62.0	64.2	62.0	64.2	62.0	64.2	62.0	64.2	62.0	64.2	62.0	64.2	62.0	64.2	62.0	64.2	62.0
Oui	38	-3	45	-4	47	-2	75	0	17	+1	77	+7	60	-2	29	-3	34	+7
Non	59	+3	52	+8	52	+2	19	-3	80	-3	21	-5	36	+3	65	+4	65	-6
NSP	3	-1	3	-3	1	0	6	+3	2	0	2	-1	3	-2	6	-1	1	-1

	SE		UK		BG		HR		RO		TR		CY (tcc)	
	EB	EB	EB	EB	EB	EB	EB	EB	EB	EB	EB	EB	EB	EB
	64.2	62.0	64.2	62.0	64.2	62.0	64.2	62.0	64.2	62.0	64.2	62.0	64.2	62.0
Yes	30	+4	12	-6	31	-5	27	0	47	+27	34	-4	17	-4
No	67	-3	87	+7	62	+9	66	-2	42	-13	58	+1	62	+9
DK	4	0	1	-1	7	-4	7	+2	11	-14	8	+2	21	-5

EUROBAROMETER 64.2

QA26.8 Avez-vous déjà entendu parler ... ?

Du Comité des Régions de l'Union européenne

QA26.8 Have you heard of...?

The Committee of the Regions of the European Union

	EU25		EU15		NMS		BE		CZ		DK		D-W		DE		D-E		EE	
	EB	EB	EB	EB	EB	EB	EB	EB	EB	EB	EB	EB	EB	EB	EB	EB	EB	EB	EB	EB
	64.2	62.0	64.2	64.2	64.2	62.0	64.2	62.0	64.2	62.0	64.2	62.0	64.2	62.0	64.2	62.0	64.2	62.0	64.2	62.0
Oui	25	-3	24	30	16	-6	22	-3	25	0	25	-6	25	-6	25	-5	25	-3	30	-3
Non	72	+3	73	67	84	+6	76	+8	74	+2	71	+6	72	+6	74	+6	65	+3	65	+3
NSP	3	-1	3	3	0	0	2	-6	1	-1	3	-1	3	-1	3	-1	1	-1	5	0

	EL		ES		FR		IE		IT		CY		LV		LT		LU	
	EB	EB	EB	EB	EB	EB	EB	EB	EB	EB	EB	EB	EB	EB	EB	EB	EB	EB
	64.2	62.0	64.2	62.0	64.2	62.0	64.2	62.0	64.2	62.0	64.2	62.0	64.2	62.0	64.2	62.0	64.2	62.0
Yes	43	+4	34	-5	18	-1	28	+1	29	-2	29	+4	34	0	28	0	25	-9
No	56	-3	60	+4	80	0	64	-2	66	+5	69	+1	61	0	69	-3	70	+8
DK	1	-1	5	0	2	+1	8	+1	5	-2	2	-5	4	-1	3	+3	5	0

	HU		MT		NL		AT		PL		PT		SI		SK		FI	
	EB	EB	EB	EB	EB	EB	EB	EB	EB	EB	EB	EB	EB	EB	EB	EB	EB	EB
	64.2	62.0	64.2	62.0	64.2	62.0	64.2	62.0	64.2	62.0	64.2	62.0	64.2	62.0	64.2	62.0	64.2	62.0
Oui	39	-1	41	-2	5	0	37	-4	27	-2	62	+9	38	+2	50	+4	42	+6
Non	58	+2	57	+6	95	+1	54	+3	72	+2	35	-7	56	0	46	-2	56	-6
NSP	3	-1	2	-5	1	0	9	+1	2	+1	3	-2	6	-2	5	-1	2	0

	SE		UK		BG		HR		RO		TR		CY (tcc)	
	EB	EB	EB	EB	EB	EB	EB	EB	EB	EB	EB	EB	EB	EB
	64.2	62.0	64.2	62.0	64.2	62.0	64.2	62.0	64.2	62.0	64.2	62.0	64.2	62.0
Yes	22	+2	10	-5	19	-3	30	-1	25	+7	30	-1	33	-11
No	74	-2	89	+6	74	+8	62	-1	61	+3	62	-1	47	+11
DK	4	0	1	-1	8	-4	8	+2	15	-10	8	+2	20	0

EUROBAROMETER 64.2

QA26.9 Avez-vous déjà entendu parler ... ?

Du Comité Economique et Social de l'Union européenne

QA26.9 Have you heard of...?

The Economic and Social Committee of the European Union

	EU25		EU15		NMS		BE		CZ		DK		D-W		DE		D-E		EE	
	EB	EB	EB	EB	EB	EB	EB	EB	EB	EB	EB	EB	EB	EB	EB	EB	EB	EB	EB	EB
	64.2	62.0	64.2	64.2	64.2	62.0	64.2	62.0	64.2	62.0	64.2	62.0	64.2	62.0	64.2	62.0	64.2	62.0	64.2	62.0
Oui	33	-4	34	32	23	-7	39	-1	32	-1	40	-7	40	-8	43	-7	40	-11	40	-11
Non	64	+5	63	65	77	+8	59	+5	65	+2	57	+8	57	+8	57	+9	55	+11	55	+11
NSP	3	-1	3	3	0	-1	2	-4	2	-1	3	-1	3	-1	0	-2	5	0	5	0

	EL		ES		FR		IE		IT		CY		LV		LT		LU	
	EB	EB	EB	EB	EB	EB	EB	EB	EB	EB	EB	EB	EB	EB	EB	EB	EB	EB
	64.2	62.0	64.2	62.0	64.2	62.0	64.2	62.0	64.2	62.0	64.2	62.0	64.2	62.0	64.2	62.0	64.2	62.0
Yes	52	+2	38	-4	31	-2	39	-7	29	-4	42	+4	39	-11	45	+1	48	-8
No	47	-1	57	+5	68	+2	53	+5	66	+6	55	-2	56	+10	51	-5	46	+6
DK	1	-1	5	-1	2	+1	8	+2	5	-2	2	-4	5	0	4	+4	5	+2

	HU		MT		NL		AT		PL		PT		SI		SK		FI	
	EB	EB	EB	EB	EB	EB	EB	EB	EB	EB	EB	EB	EB	EB	EB	EB	EB	EB
	64.2	62.0	64.2	62.0	64.2	62.0	64.2	62.0	64.2	62.0	64.2	62.0	64.2	62.0	64.2	62.0	64.2	62.0
Oui	43	-2	47	-4	18	-5	40	-3	24	-3	62	+7	32	-3	45	-5	48	+6
Non	53	+2	48	+5	81	+5	53	+4	74	+3	34	-6	60	+3	49	+5	51	-6
NSP	4	-1	4	-2	1	0	7	-2	2	0	3	-2	8	0	6	0	2	+1

	SE		UK		BG		HR		RO		TR		CY (tcc)	
	EB	EB	EB	EB	EB	EB	EB	EB	EB	EB	EB	EB	EB	EB
	64.2	62.0	64.2	62.0	64.2	62.0	64.2	62.0	64.2	62.0	64.2	62.0	64.2	62.0
Yes	24	-3	25	-7	21	-3	42	-9	18	-6	36	-2	38	-6
No	71	+3	73	+7	72	+9	50	+7	53	-1	55	-1	43	+11
DK	5	0	1	-1	7	-6	8	+2	29	+6	8	+2	19	-6

QA27.1 Et pour chacune d'entre elles, pourriez-vous me dire si vous avez plutôt confiance ou plutôt pas confiance en elle.

Le Parlement européen

QA27.1 And, for each of them, please tell me if you tend to trust it or tend not to trust it?

The European Parliament

		EU25	EU25	EU15	NMS	BE		CZ		DK		D-W		DE		D-E		EE	
		EB	EB	EB	EB	EB	EB	EB	EB	EB	EB	EB	EB	EB	EB	EB	EB	EB	EB
		64.2	63.4	64.2	64.2	64.2	63.4	64.2	63.4	64.2	63.4	64.2	63.4	64.2	63.4	64.2	63.4	64.2	63.4
Plutôt confiance		51	-1	50	54	62	-5	56	+5	58	+2	53	+7	53	+7	52	+6	49	-5
Plutôt pas confiance		34	+3	36	24	34	+6	31	-2	33	+3	36	-4	36	-4	38	-2	22	+5
NSP		16	-2	14	22	4	-1	13	-3	9	-4	12	-2	11	-3	9	-6	28	-1
		EL		ES		FR		IE		IT		CY		LV		LT		LU	
		EB	EB	EB	EB	EB	EB	EB	EB	EB	EB	EB	EB	EB	EB	EB	EB	EB	EB
		64.2	63.4	64.2	63.4	64.2	63.4	64.2	63.4	64.2	63.4	64.2	63.4	64.2	63.4	64.2	63.4	64.2	63.4
Tend to trust		62	+3	52	+2	49	-1	60	+3	61	-5	60	-2	44	-3	55	-1	68	+1
Tend not to trust		35	+6	28	0	33	-1	17	0	26	+7	24	+9	24	+5	19	+4	22	0
DK		3	-9	20	-2	18	+2	23	-3	13	-2	16	-7	32	-2	27	-2	10	-1
		HU		MT		NL		AT		PL		PT		SI		SK		FI	
		EB	EB	EB	EB	EB	EB	EB	EB	EB	EB	EB	EB	EB	EB	EB	EB	EB	EB
		64.2	63.4	64.2	63.4	64.2	63.4	64.2	63.4	64.2	63.4	64.2	63.4	64.2	63.4	64.2	63.4	64.2	63.4
Plutôt confiance		62	-9	63	+5	53	+2	49	+1	49	-3	67	+4	61	-5	65	+2	52	-4
Plutôt pas confiance		23	+6	19	-5	38	-3	36	-2	24	+4	18	0	30	+5	24	+1	38	+1
NSP		15	+3	19	+1	9	+1	15	+1	28	0	15	-3	10	0	11	-4	9	+2
		SE		UK		BG		HR		RO		TR		CY (tcc)					
		EB	EB	EB	EB	EB	EB	EB	EB	EB	EB	EB	EB	EB	EB	EB	EB	EB	EB
		64.2	63.4	64.2	63.4	64.2	63.4	64.2	63.4	64.2	63.4	64.2	63.4	64.2	63.4	64.2	63.4	64.2	63.4
Tend to trust		48	-3	27	-8	55	+9	47	+11	68	0	36	-7	45	+3				
Tend not to trust		39	+4	55	+13	15	-4	30	-1	11	+1	31	-2	28	+1				
DK		13	-1	17	-7	29	-7	22	-11	21	-1	33	+9	27	-4				

QA27.2 Et pour chacune d'entre elles, pourriez-vous me dire si vous avez plutôt confiance ou plutôt pas confiance en elle.

La Commission européenne

QA27.2 And, for each of them, please tell me if you tend to trust it or tend not to trust it?

The European Commission

	EU25	EU25	EU15	NMS	BE	CZ	DK	D-W	DE	D-E	EE
	EB	EB	EB	EB	EB EB	EB EB	EB EB	EB EB	EB EB	EB EB	EB EB
	64.2	63.4	64.2	64.2	64.2 63.4	64.2 63.4	64.2 63.4	64.2 63.4	64.2 63.4	64.2 63.4	64.2 63.4
Plutôt confiance	46	<i>0</i>	45	50	61 -6	53 +7	51 +1	43 +5	43 +6	43 +7	48 -5
Plutôt pas confiance	33	+2	35	23	33 +6	29 -4	36 +2	38 -4	38 -4	39 -5	19 +4
NSP	21	-2	20	27	5 -1	18 -3	13 -3	20 -1	19 -2	18 -3	33 +1

		EL		ES		FR		IE		IT		CY		LV		LT		LU	
		EB	EB	EB	EB	EB	EB	EB	EB	EB	EB	EB	EB	EB	EB	EB	EB	EB	EB
		64.2	63.4	64.2	63.4	64.2	63.4	64.2	63.4	64.2	63.4	64.2	63.4	64.2	63.4	64.2	63.4	64.2	63.4
Tend to trust		58	+5	48	+5	44	-1	60	+9	57	-3	57	-5	42	-2	51	-2	63	+2
Tend not to trust		38	+10	26	-5	33	-2	15	-3	25	+6	21	+6	23	+4	18	+4	25	+2
DK		4	-14	26	0	23	+3	25	-6	15	-3	21	-2	35	-2	31	-2	13	-3

		HU		MT		NL		AT		PL		PT		SI		SK		FI	
		EB	EB	EB	EB	EB	EB	EB	EB	EB	EB	EB	EB	EB	EB	EB	EB	EB	EB
		64.2	63.4	64.2	63.4	64.2	63.4	64.2	63.4	64.2	63.4	64.2	63.4	64.2	63.4	64.2	63.4	64.2	63.4
Plutôt confiance		58	-7	60	+1	51	+2	43	-1	46	-3	65	+6	56	-8	57	+1	48	-6
Plutôt pas confiance		22	+4	18	-3	31	-5	41	+2	22	+1	18	-1	31	+5	26	+2	41	+3
NSP		20	+3	22	+2	18	+3	16	-1	32	+2	17	-5	13	+3	17	-3	11	+3

		SE		UK		BG		HR		RO		TR		CY (tcc)	
		EB	EB	EB	EB	EB	EB	EB	EB	EB	EB	EB	EB	EB	EB
		64.2	63.4	64.2	63.4	64.2	63.4	64.2	63.4	64.2	63.4	64.2	63.4	64.2	63.4
Tend to trust		42	<i>-1</i>	26	<i>-5</i>	48	<i>+7</i>	44	<i>+14</i>	62	<i>-1</i>	33	<i>-6</i>	47	<i>+7</i>
Tend not to trust		36	<i>+2</i>	50	<i>+12</i>	16	<i>-2</i>	31	<i>+1</i>	13	<i>+5</i>	32	<i>-3</i>	24	<i>-3</i>
DK		22	<i>+1</i>	24	<i>-6</i>	36	<i>-5</i>	26	<i>-14</i>	26	<i>-2</i>	35	<i>+8</i>	28	<i>-5</i>

QA27.3 Et pour chacune d'entre elles, pourriez-vous me dire si vous avez plutôt confiance ou plutôt pas confiance en elle.

Le Conseil de l'Union européenne

QA27.3 And, for each of them, please tell me if you tend to trust it or tend not to trust it?

The Council of the European Union

		EU25	EU25	EU15	NMS	BE		CZ		DK		D-W		DE		D-E		EE	
		EB	EB	EB	EB	EB	EB	EB	EB	EB	EB	EB	EB	EB	EB	EB	EB	EB	EB
		64.2	63.4	64.2	64.2	64.2	63.4	64.2	63.4	64.2	63.4	64.2	63.4	64.2	63.4	64.2	63.4	64.2	63.4
Plutôt confiance		40	-2	39	45	50	-7	50	+4	51	+1	41	+5	40	+5	39	+8	42	-6
Plutôt pas confiance		30	+1	32	22	36	+6	29	-1	29	+3	32	-5	33	-4	37	-3	18	+3
NSP		29	0	29	33	14	+1	22	-2	20	-4	27	-1	27	-1	25	-4	40	+4

		EL		ES		FR		IE		IT		CY		LV		LT		LU	
		EB	EB	EB	EB	EB	EB	EB	EB	EB	EB	EB	EB	EB	EB	EB	EB	EB	EB
		64.2	63.4	64.2	63.4	64.2	63.4	64.2	63.4	64.2	63.4	64.2	63.4	64.2	63.4	64.2	63.4	64.2	63.4
Tend to trust		56	+6	43	0	38	0	47	+5	50	-4	56	-6	37	-1	46	-1	53	+2
Tend not to trust		39	+11	25	-3	30	-2	13	-3	26	+7	22	+7	23	+3	17	+3	23	+3
DK		5	-17	32	+3	32	+2	40	-2	24	-3	22	-1	41	-2	37	-2	24	-5

		HU		MT		NL		AT		PL		PT		SI		SK		FI	
		EB	EB	EB	EB	EB	EB	EB	EB	EB	EB	EB	EB	EB	EB	EB	EB	EB	EB
		64.2	63.4	64.2	63.4	64.2	63.4	64.2	63.4	64.2	63.4	64.2	63.4	64.2	63.4	64.2	63.4	64.2	63.4
Plutôt confiance		54	-9	54	-3	40	-4	36	-1	40	-5	59	+7	53	-2	55	0	44	-2
Plutôt pas confiance		22	+5	18	-3	31	-5	37	-3	20	0	17	+1	29	+2	25	+3	40	+5
NSP		25	+5	28	+6	30	+10	28	+5	41	+6	24	-8	18	0	19	-4	16	-3

		SE		UK		BG		HR		RO		TR		CY (tcc)	
		EB	EB	EB	EB	EB	EB	EB	EB	EB	EB	EB	EB	EB	EB
		64.2	63.4	64.2	63.4	64.2	63.4	64.2	63.4	64.2	63.4	64.2	63.4	64.2	63.4
Tend to trust		25	-2	18	-9	42	+1	46	+12	57	-5	33	-3	42	+2
Tend not to trust		26	+1	45	+9	16	-1	29	-3	12	+4	30	-6	28	+1
DK		49	0	37	+1	42	0	25	-9	30	0	37	+9	30	-3

QA27.4 Et pour chacune d'entre elles, pourriez-vous me dire si vous avez plutôt confiance ou plutôt pas confiance en elle.

La Cour de justice des Communautés européennes

QA27.4 And, for each of them, please tell me if you tend to trust it or tend not to trust it?

The Court of Justice of the European Communities

	EU25		EU15		NMS		BE		CZ		DK		D-W		DE		D-E		EE	
	EB	EB	EB	EB	EB	EB	EB	EB	EB	EB	EB	EB	EB	EB	EB	EB	EB	EB	EB	EB
	64.2	63.4	64.2	64.2	64.2	63.4	64.2	63.4	64.2	63.4	64.2	63.4	64.2	63.4	64.2	63.4	64.2	63.4	64.2	63.4
Plutôt confiance	48	-4	49	47	53	-10	46	-7	75	-2	61	+5	62	+6	65	+10	42	-8	42	-8
Plutôt pas confiance	25	+2	26	19	34	+7	26	+4	15	+2	22	-4	23	-4	26	-4	16	+3	16	+3
NSP	27	+3	25	34	13	+3	28	+3	9	-1	17	-1	15	-2	10	-5	42	+6	42	+6

	EL		ES		FR		IE		IT		CY		LV		LT		LU	
	EB	EB	EB	EB	EB	EB	EB	EB	EB	EB	EB	EB	EB	EB	EB	EB	EB	EB
	64.2	63.4	64.2	63.4	64.2	63.4	64.2	63.4	64.2	63.4	64.2	63.4	64.2	63.4	64.2	63.4	64.2	63.4
Tend to trust	63	+8	41	-2	41	-3	51	+1	47	-9	63	-4	35	-4	43	-7	68	-2
Tend not to trust	32	+9	25	-3	26	-4	11	-4	25	+9	18	+6	19	+3	17	+5	13	-3
DK	5	-17	34	+5	33	+7	38	+3	28	0	19	-2	46	+2	40	+2	19	+5

	HU		MT		NL		AT		PL		PT		SI		SK		FI	
	EB	EB	EB	EB	EB	EB	EB	EB	EB	EB	EB	EB	EB	EB	EB	EB	EB	EB
	64.2	63.4	64.2	63.4	64.2	63.4	64.2	63.4	64.2	63.4	64.2	63.4	64.2	63.4	64.2	63.4	64.2	63.4
Plutôt confiance	49	-8	60	-2	56	-8	52	-5	45	-7	61	+5	53	-3	53	-5	54	-14
Plutôt pas confiance	21	+4	15	+1	17	-3	29	+2	15	-2	16	+1	30	+4	24	+4	32	+11
NSP	29	+2	25	+1	27	+11	19	+3	39	+7	23	-5	18	0	24	+2	14	+4

	SE		UK		BG		HR		RO		TR		CY (tcc)	
	EB	EB	EB	EB	EB	EB	EB	EB	EB	EB	EB	EB	EB	EB
	64.2	63.4	64.2	63.4	64.2	63.4	64.2	63.4	64.2	63.4	64.2	63.4	64.2	63.4
Tend to trust	69	-2	30	-15	37	-3	36	+12	48	-11	26	-10	39	+1
Tend not to trust	17	+1	39	+11	13	-3	31	0	11	+3	30	-2	30	+4
DK	14	+2	31	+4	49	+5	34	-11	41	+7	45	+13	31	-6

QA27.5 Et pour chacune d'entre elles, pourriez-vous me dire si vous avez plutôt confiance ou plutôt pas confiance en elle.

Le Médiateur européen\ l'Ombudsman

QA27.5 And, for each of them, please tell me if you tend to trust it or tend not to trust it?

The European Ombudsman

		EU25	EU25	EU15	NMS	BE		CZ		DK		D-W		DE		D-E		EE	
		EB	EB	EB	EB	EB	EB	EB	EB	EB	EB	EB	EB	EB	EB	EB	EB	EB	EB
		64.2	62.0	64.2	64.2	64.2	62.0	64.2	62.0	64.2	62.0	64.2	62.0	64.2	62.0	64.2	62.0	64.2	62.0
Plutôt confiance		32	-3	30	42	42	-6	37	+3	39	-1	27	+7	27	+6	29	+8	26	-4
Plutôt pas confiance		25	+3	26	18	28	+3	27	+2	16	0	29	+1	30	+2	33	+3	16	+6
NSP		43	0	44	40	30	+3	37	-4	44	0	44	-7	43	-8	38	-11	58	-2
		EL		ES		FR		IE		IT		CY		LV		LT		LU	
		EB	EB	EB	EB	EB	EB	EB	EB	EB	EB	EB	EB	EB	EB	EB	EB	EB	EB
		64.2	62.0	64.2	62.0	64.2	62.0	64.2	62.0	64.2	62.0	64.2	62.0	64.2	62.0	64.2	62.0	64.2	62.0
Tend to trust		47	+5	38	-16	26	-4	44	-2	28	-4	42	0	15	+2	17	-3	48	+9
Tend not to trust		42	+22	24	+5	24	+1	9	+3	25	+6	21	-3	18	+2	15	+7	11	-7
DK		10	-27	38	+11	50	+3	47	-1	48	-1	37	+2	67	-4	68	-4	41	-2
		HU		MT		NL		AT		PL		PT		SI		SK		FI	
		EB	EB	EB	EB	EB	EB	EB	EB	EB	EB	EB	EB	EB	EB	EB	EB	EB	EB
		64.2	62.0	64.2	62.0	64.2	62.0	64.2	62.0	64.2	62.0	64.2	62.0	64.2	62.0	64.2	62.0	64.2	62.0
Plutôt confiance		48	-3	47	-3	31	-2	28	+5	44	-6	52	+4	54	-8	44	-1	58	-8
Plutôt pas confiance		21	+6	17	+3	11	-9	32	+4	14	+1	14	0	27	+11	24	0	29	+6
NSP		31	-3	36	0	59	+12	39	-10	42	+5	34	-4	19	-3	31	0	13	+1
		SE		UK		BG		HR		RO		TR		CY (tcc)					
		EB	EB	EB	EB	EB	EB	EB	EB	EB	EB	EB	EB	EB	EB				
		64.2	62.0	64.2	62.0	64.2	62.0	64.2	62.0	64.2	62.0	64.2	62.0	64.2	62.0				
Tend to trust		18	-1	21	-13	24	-4	32	-2	34	+7	8	-10	26	+3				
Tend not to trust		18	-6	34	+9	14	+2	28	-1	12	+10	31	-5	27	0				
DK		65	+8	45	+4	62	+2	40	+2	55	-16	61	+15	47	-2				

QA27.6 Et pour chacune d'entre elles, pourriez-vous me dire si vous avez plutôt confiance ou plutôt pas confiance en elle.

La Banque Centrale Européenne

QA27.6 And, for each of them, please tell me if you tend to trust it or tend not to trust it?

The European Central Bank

	EU25	EU25	EU15	NMS	BE		CZ	DK	D-W	DE	D-E	EE
	EB	EB	EB	EB	EB	EB	EB	EB	EB	EB	EB	EB
	64.2	63.4	64.2	64.2	64.2	63.4	64.2	63.4	64.2	63.4	64.2	63.4
Plutôt confiance	44	-3	45	38	58	-10	49	-4	63	-3	56	+4
Plutôt pas confiance	28	+1	29	21	27	+5	27	+2	16	+2	26	-4
NSP	28	+2	26	41	15	+5	24	+2	22	+2	19	+2

		EL		ES		FR		IE		IT		CY		LV		LT		LU	
		EB	EB	EB	EB	EB	EB	EB	EB	EB	EB	EB	EB	EB	EB	EB	EB	EB	EB
		64.2	63.4	64.2	63.4	64.2	63.4	64.2	63.4	64.2	63.4	64.2	63.4	64.2	63.4	64.2	63.4	64.2	63.4
Tend to trust		54	<i>+10</i>	38	<i>-1</i>	35	<i>-3</i>	52	<i>+3</i>	44	<i>-11</i>	50	<i>-6</i>	34	<i>-6</i>	43	<i>-5</i>	64	<i>0</i>
Tend not to trust		39	<i>+14</i>	30	<i>-2</i>	32	<i>-5</i>	14	<i>-4</i>	28	<i>+9</i>	21	<i>+8</i>	19	<i>+2</i>	16	<i>+4</i>	15	<i>+1</i>
DK		7	<i>-24</i>	32	<i>+3</i>	34	<i>+9</i>	33	<i>0</i>	28	<i>+3</i>	30	<i>-1</i>	48	<i>+4</i>	41	<i>+1</i>	22	<i>+1</i>

		HU		MT		NL		AT		PL		PT		SI		SK		FI	
		EB	EB	EB	EB	EB	EB	EB	EB	EB	EB	EB	EB	EB	EB	EB	EB	EB	EB
		64.2	63.4	64.2	63.4	64.2	63.4	64.2	63.4	64.2	63.4	64.2	63.4	64.2	63.4	64.2	63.4	64.2	63.4
Plutôt confiance		42	<i>-10</i>	55	<i>-1</i>	65	<i>-4</i>	53	<i>-2</i>	31	<i>-9</i>	63	<i>+3</i>	47	<i>-11</i>	50	<i>-1</i>	57	<i>-15</i>
Plutôt pas confiance		26	<i>+6</i>	16	<i>+2</i>	16	<i>+4</i>	30	<i>+2</i>	18	<i>0</i>	16	<i>0</i>	30	<i>+6</i>	25	<i>+1</i>	31	<i>+11</i>
NSP		32	<i>+3</i>	29	<i>0</i>	18	<i>+7</i>	17	<i>0</i>	51	<i>+9</i>	22	<i>-2</i>	23	<i>+5</i>	25	<i>0</i>	12	<i>+4</i>

		SE		UK		BG		HR		RO		TR		CY (tcc)	
		EB	EB	EB	EB	EB	EB	EB	EB	EB	EB	EB	EB	EB	EB
		64.2	63.4	64.2	63.4	64.2	63.4	64.2	63.4	64.2	63.4	64.2	63.4	64.2	63.4
Tend to trust		50	-9	26	-5	41	-3	37	+8	44	-13	23	-8	35	-5
Tend not to trust		27	+4	39	+5	14	-2	30	+3	13	+3	33	-5	27	+2
DK		22	+4	35	0	45	+5	33	-11	43	+10	44	+13	38	+4

QA27.7 Et pour chacune d'entre elles, pourriez-vous me dire si vous avez plutôt confiance ou plutôt pas confiance en elle.

La Cour des Comptes européenne

QA27.7 And, for each of them, please tell me if you tend to trust it or tend not to trust it?

The European Court of Auditors

		EU25	EU25	EU15	NMS	BE		CZ		DK		D-W		DE		D-E		EE	
		EB	EB	EB	EB	EB	EB	EB	EB	EB	EB	EB	EB	EB	EB	EB	EB	EB	EB
		64.2	62.0	64.2	62.0	64.2	62.0	64.2	62.0	64.2	62.0	64.2	62.0	64.2	62.0	64.2	62.0	64.2	62.0
Plutôt confiance		33	-6	35	24	48	-11	22	+2	20	-7	46	0	46	0	46	-4	28	-14
Plutôt pas confiance		27	+3	28	19	29	+7	29	+1	15	-1	30	-2	31	0	35	+5	17	+7
NSP		40	+3	37	57	22	+3	49	-3	65	+8	24	+1	23	+1	19	-1	55	+7
		EL		ES		FR		IE		IT		CY		LV		LT		LU	
		EB	EB	EB	EB	EB	EB	EB	EB	EB	EB	EB	EB	EB	EB	EB	EB	EB	EB
		64.2	62.0	64.2	62.0	64.2	62.0	64.2	62.0	64.2	62.0	64.2	62.0	64.2	62.0	64.2	62.0	64.2	62.0
Tend to trust		50	+5	34	-13	33	-11	32	-5	38	-5	39	-5	23	-4	31	-14	48	-6
Tend not to trust		38	+20	27	+3	28	+2	10	+1	26	+7	20	+1	19	+2	16	+7	19	+2
DK		11	-26	39	+10	39	+9	58	+4	36	-2	41	+3	58	+2	53	+7	33	+3
		HU		MT		NL		AT		PL		PT		SI		SK		FI	
		EB	EB	EB	EB	EB	EB	EB	EB	EB	EB	EB	EB	EB	EB	EB	EB	EB	EB
		64.2	62.0	64.2	62.0	64.2	62.0	64.2	62.0	64.2	62.0	64.2	62.0	64.2	62.0	64.2	62.0	64.2	62.0
Plutôt confiance		39	-7	44	-4	41	-12	48	-2	18	0	58	+5	41	-8	25	-3	34	-8
Plutôt pas confiance		22	+6	16	+3	15	-1	29	+8	14	-2	16	+1	30	+10	30	+3	34	+3
NSP		39	+2	40	+1	44	+13	23	-6	68	+2	25	-7	29	-2	45	0	32	+5
		SE		UK		BG		HR		RO		TR		CY (tcc)					
		EB	EB	EB	EB	EB	EB	EB	EB	EB	EB	EB	EB	EB	EB				
		64.2	62.0	64.2	62.0	64.2	62.0	64.2	62.0	64.2	62.0	64.2	62.0	64.2	62.0				
Tend to trust		23	-1	14	-10	25	-9	26	-4	39	+25	18	-12	25	0				
Tend not to trust		18	-2	33	+3	15	+2	29	+2	12	+11	31	-4	28	+2				
DK		59	+3	53	+6	60	+6	44	+1	49	-36	51	+16	48	-1				

QA27.8 Et pour chacune d'entre elles, pourriez-vous me dire si vous avez plutôt confiance ou plutôt pas confiance en elle.

Le Comité des Régions de l'Union européenne

QA27.8 And, for each of them, please tell me if you tend to trust it or tend not to trust it?

The Committee of the Regions of the European Union

	EU25		EU15		NMS		BE		CZ		DK		D-W		DE		D-E		EE	
	EB	EB	EB	EB	EB	EB	EB	EB	EB	EB	EB	EB	EB	EB	EB	EB	EB	EB	EB	EB
	64.2	62.0	64.2	64.2	64.2	62.0	64.2	62.0	64.2	62.0	64.2	62.0	64.2	62.0	64.2	62.0	64.2	62.0	64.2	62.0
Plutôt confiance	26	-4	26	26	35	-6	25	+3	20	-4	27	+3	27	+2	27	0	27	0	30	-10
Plutôt pas confiance	25	+1	26	19	32	+5	29	+3	15	-4	29	-4	30	-3	34	0	16	+5	16	+5
NSP	49	+3	48	55	33	+1	46	-6	65	+7	44	+1	43	+1	38	-1	54	+5	54	+5

	EL		ES		FR		IE		IT		CY		LV		LT		LU	
	EB	EB	EB	EB	EB	EB	EB	EB	EB	EB	EB	EB	EB	EB	EB	EB	EB	EB
	64.2	62.0	64.2	62.0	64.2	62.0	64.2	62.0	64.2	62.0	64.2	62.0	64.2	62.0	64.2	62.0	64.2	62.0
Tend to trust	45	+9	32	-11	22	-5	25	-4	34	-3	39	-5	23	-2	30	-14	20	-10
Tend not to trust	40	+22	24	+2	23	-1	10	+2	24	+5	20	+2	20	+3	16	+8	15	-1
DK	15	-31	43	+8	55	+6	65	+2	43	-1	41	+3	57	-1	54	+6	64	+10

	HU		MT		NL		AT		PL		PT		SI		SK		FI	
	EB	EB	EB	EB	EB	EB	EB	EB	EB	EB	EB	EB	EB	EB	EB	EB	EB	EB
	64.2	62.0	64.2	62.0	64.2	62.0	64.2	62.0	64.2	62.0	64.2	62.0	64.2	62.0	64.2	62.0	64.2	62.0
Plutôt confiance	40	-8	43	0	9	-5	29	-3	20	-4	47	+5	29	-6	36	-5	32	-4
Plutôt pas confiance	22	+7	16	+3	12	-6	32	+8	14	-1	15	0	29	+10	29	+4	35	+2
NSP	39	+2	41	-2	79	+10	39	-4	66	+4	38	-5	42	-4	34	0	33	+2

	SE		UK		BG		HR		RO		TR		CY (tcc)	
	EB	EB	EB	EB	EB	EB	EB	EB	EB	EB	EB	EB	EB	EB
	64.2	62.0	64.2	62.0	64.2	62.0	64.2	62.0	64.2	62.0	64.2	62.0	64.2	62.0
Tend to trust	12	-2	12	-11	20	-6	27	-3	25	+12	16	-11	31	-2
Tend not to trust	19	-3	33	+2	14	+1	28	+1	12	+11	32	-5	28	+1
DK	69	+5	55	+9	65	+4	45	+2	63	-22	52	+16	41	+1

QA27.9 Et pour chacune d'entre elles, pourriez-vous me dire si vous avez plutôt confiance ou plutôt pas confiance en elle.

Le Comité Economique et Social de l'Union européenne

QA27.9 And, for each of them, please tell me if you tend to trust it or tend not to trust it?

The Economic and Social Committee of the European Union

		EU25	EU25	EU15	NMS	BE		CZ		DK		D-W		DE		D-E		EE	
		EB	EB	EB	EB	EB	EB	EB	EB	EB	EB	EB	EB	EB	EB	EB	EB	EB	EB
		64.2	62.0	64.2	64.2	64.2	62.0	64.2	62.0	64.2	62.0	64.2	62.0	64.2	62.0	64.2	62.0	64.2	62.0
Plutôt confiance		28	-5	28	26	36	-10	30	+2	23	-8	30	+2	30	+1	30	-2	31	-14
Plutôt pas confiance		26	+1	28	20	34	+8	31	+5	17	-2	30	-5	32	-3	39	+5	17	+6
NSP		46	+4	44	54	30	+2	39	-7	60	+9	40	+3	38	+2	31	-3	52	+7

		EL		ES		FR		IE		IT		CY		LV		LT		LU	
		EB	EB	EB	EB	EB	EB	EB	EB	EB	EB	EB	EB	EB	EB	EB	EB	EB	EB
		64.2	62.0	64.2	62.0	64.2	62.0	64.2	62.0	64.2	62.0	64.2	62.0	64.2	62.0	64.2	62.0	64.2	62.0
Tend to trust		47	+5	32	-13	24	-9	30	-7	34	-2	43	-2	25	-4	36	-15	32	-11
Tend not to trust		41	+22	25	+5	26	+3	10	+3	23	+2	20	+1	21	+4	15	+7	17	+1
DK		12	-27	43	+8	50	+7	60	+4	43	0	37	+1	54	0	48	+7	51	+10

		HU		MT		NL		AT		PL		PT		SI		SK		FI	
		EB	EB	EB	EB	EB	EB	EB	EB	EB	EB	EB	EB	EB	EB	EB	EB	EB	EB
		64.2	62.0	64.2	62.0	64.2	62.0	64.2	62.0	64.2	62.0	64.2	62.0	64.2	62.0	64.2	62.0	64.2	62.0
Plutôt confiance		41	-9	45	-1	16	-8	28	-4	18	-6	49	+6	26	-9	36	-4	35	-5
Plutôt pas confiance		24	+8	16	+3	16	-3	36	+6	15	0	14	-1	29	+11	28	+3	35	+4
NSP		35	0	39	-2	67	+10	36	-2	67	+6	37	-5	45	-1	36	+1	30	+2

		SE		UK		BG		HR		RO		TR		CY (tcc)	
		EB	EB	EB	EB	EB	EB	EB	EB	EB	EB	EB	EB	EB	EB
		64.2	62.0	64.2	62.0	64.2	62.0	64.2	62.0	64.2	62.0	64.2	62.0	64.2	62.0
Tend to trust		13	-5	16	-11	22	-6	31	-6	25	+7	20	-12	34	-5
Tend not to trust		21	-2	34	+1	14	+2	29	+2	11	+9	30	-4	28	+3
DK		66	+7	50	+10	64	+4	39	+2	64	-16	50	+16	38	+2

QA28.1 Pour chacune des affirmations suivantes sur l'Union européenne, pourriez-vous me dire si elle vous semble vraie ou fausse ?
L'UE est actuellement composée de quinze Etats membres
QA28.1 For each of the following statements about the European Union could you please tell me whether you think it is true or false?
The EU currently consists of fifteen Member States

			EU25	EU25	EU15	NMS	BE		CZ		DK		D-W		DE		D-E		EE	
			EB	EB	EB	EB	EB	EB	EB	EB	EB	EB	EB	EB	EB	EB	EB	EB	EB	EB
			64.2	63.4	64.2	64.2	64.2	63.4	64.2	63.4	64.2	63.4	64.2	63.4	64.2	63.4	64.2	63.4	64.2	63.4
Vrai			35	+4	35	34	36	+3	40	+9	29	+3	43	+10	44	+11	50	+13	31	+5
Faux			44	-5	43	47	57	-4	47	-5	57	-4	36	-13	36	-13	37	-13	46	-7
NSP			21	+1	21	19	7	+1	13	-4	14	+1	21	+3	19	+2	13	+1	22	+1

			EL		ES		FR		IE		IT		CY		LV		LT		LU	
			EB	EB	EB	EB	EB	EB	EB	EB	EB	EB	EB	EB	EB	EB	EB	EB	EB	EB
			64.2	63.4	64.2	63.4	64.2	63.4	64.2	63.4	64.2	63.4	64.2	63.4	64.2	63.4	64.2	63.4	64.2	63.4
True			30	+3	30	+6	26	+2	34	+6	42	+1	13	+2	31	+2	34	+5	13	-5
False			61	-1	42	-5	62	-6	44	-9	31	0	74	-4	44	-4	41	-4	80	+5
DK			8	-3	28	-2	12	+4	22	+3	27	-1	13	+2	25	+1	25	-1	7	0

			HU		MT		NL		AT		PL		PT		SI		SK		FI	
			EB	EB	EB	EB	EB	EB	EB	EB	EB	EB	EB	EB	EB	EB	EB	EB	EB	EB
			64.2	63.4	64.2	63.4	64.2	63.4	64.2	63.4	64.2	63.4	64.2	63.4	64.2	63.4	64.2	63.4	64.2	63.4
Vrai			32	+9	16	+3	35	+2	32	-2	34	+3	25	-2	24	+3	39	+8	39	+6
Faux			52	-9	65	-3	44	-7	55	-1	45	-8	60	+5	66	-4	46	-9	48	-9
NSP			16	0	19	-1	21	+5	13	+3	21	+5	16	-2	10	+1	15	+1	13	+3

			SE		UK		BG		HR		RO		TR		CY (tcc)	
			EB	EB	EB	EB	EB	EB	EB	EB	EB	EB	EB	EB	EB	EB
			64.2	63.4	64.2	63.4	64.2	63.4	64.2	63.4	64.2	63.4	64.2	63.4	64.2	63.4
True			35	+2	33	+2	31	+1	27	+3	28	+2	24	-7	14	0
False			50	-2	36	-1	23	-1	42	-6	26	-5	33	+5	61	+6
DK			16	+1	31	-1	46	0	31	+3	46	+3	43	+2	25	-6

QA28.2 Pour chacune des affirmations suivantes sur l'Union européenne, pourriez-vous me dire si elle vous semble vraie ou fausse ?
 Les députés européens sont directement élus par les citoyens de l'UE
 QA28.2 For each of the following statements about the European Union could you please tell me whether you think it is true or false?
 The members of the European Parliament are directly elected by the citizens of the EU

	EU25	EU25	EU15	NMS	BE		CZ		DK		D-W		DE		D-E		EE
	EB	EB	EB	EB	EB	EB	EB	EB	EB	EB	EB	EB	EB	EB	EB	EB	EB
	64.2	63.4	64.2	64.2	64.2	63.4	64.2	63.4	64.2	63.4	64.2	63.4	64.2	63.4	64.2	63.4	64.2
Vrai	50	0	50	50	57	-4	46	+5	67	+3	51	+6	51	+6	52	+10	46
Faux	30	0	30	29	35	+4	39	-2	24	-5	34	-3	35	-4	38	-11	27
NSP	20	0	19	21	8	0	15	-2	9	+2	15	-3	14	-2	10	+2	27

	EL		ES		FR		IE		IT		CY		LV		LT		LU
	EB	EB	EB	EB	EB	EB	EB	EB	EB	EB	EB	EB	EB	EB	EB	EB	EB
	64.2	63.4	64.2	63.4	64.2	63.4	64.2	63.4	64.2	63.4	64.2	63.4	64.2	63.4	64.2	63.4	64.2
True	74	-7	53	+5	44	-1	63	0	53	-1	67	-2	35	-2	56	+2	65
False	20	+9	19	-2	37	0	13	-2	25	+1	15	+3	38	+3	23	+3	22
DK	6	-2	28	-2	19	+1	23	+2	22	0	19	0	27	-1	22	-4	13

	HU		MT		NL		AT		PL		PT		SI		SK		FI
	EB	EB	EB	EB	EB	EB	EB	EB	EB	EB	EB	EB	EB	EB	EB	EB	EB
	64.2	63.4	64.2	63.4	64.2	63.4	64.2	63.4	64.2	63.4	64.2	63.4	64.2	63.4	64.2	63.4	64.2
Vrai	36	-2	80	+5	46	-5	42	+2	53	-1	54	-1	63	-2	50	-2	63
Faux	43	-1	8	-2	41	+1	40	-3	23	-2	27	+4	22	0	33	-1	27
NSP	21	+4	12	-3	13	+4	18	+1	24	+3	19	-3	15	+2	17	+3	10

	SE		UK		BG		HR		RO		TR		CY (tcc)
	EB	EB	EB	EB	EB	EB	EB	EB	EB	EB	EB	EB	EB
	64.2	63.4	64.2	63.4	64.2	63.4	64.2	63.4	64.2	63.4	64.2	63.4	64.2
True	47	+1	44	-6	28	+3	36	+6	28	-4	36	+1	47
False	43	-1	30	+8	22	+4	21	-2	22	+2	20	-1	20
DK	10	-1	27	-1	51	-6	43	-4	50	+2	44	0	33

QA28.3 Pour chacune des affirmations suivantes sur l'Union européenne, pourriez-vous me dire si elle vous semble vraie ou fausse ?

L'Union européenne a son propre hymne

QA28.3 For each of the following statements about the European Union could you please tell me whether you think it is true or false?

The EU has its own anthem

		EU25	EU25	EU15	NMS	BE		CZ		DK		D-W		DE		D-E		EE	
		EB	EB	EB	EB	EB	EB	EB	EB	EB	EB	EB	EB	EB	EB	EB	EB	EB	EB
		64.2	63.4	64.2	64.2	64.2	63.4	64.2	63.4	64.2	63.4	64.2	63.4	64.2	63.4	64.2	63.4	64.2	63.4
Vrai		33	-3	28	54	30	-5	23	+5	37	0	23	-2	22	-2	22	+2	39	-1
Faux		39	+2	42	23	60	+5	61	-2	35	-1	53	-1	55	-2	63	-6	32	-1
NSP		28	+1	29	23	9	-1	17	-2	28	0	25	+4	23	+4	15	+4	30	+3

		EL		ES		FR		IE		IT		CY		LV		LT		LU	
		EB	EB	EB	EB	EB	EB	EB	EB	EB	EB	EB	EB	EB	EB	EB	EB	EB	EB
		64.2	63.4	64.2	63.4	64.2	63.4	64.2	63.4	64.2	63.4	64.2	63.4	64.2	63.4	64.2	63.4	64.2	63.4
True		28	+1	35	-6	35	-10	26	+3	32	-3	45	+4	40	-3	41	-2	47	-4
False		39	+13	24	+3	41	+10	35	-4	36	+2	22	-2	32	+4	24	+3	35	+6
DK		33	-14	41	+2	24	0	39	+1	32	0	32	-3	28	-1	35	-1	17	-3

		HU		MT		NL		AT		PL		PT		SI		SK		FI	
		EB	EB	EB	EB	EB	EB	EB	EB	EB	EB	EB	EB	EB	EB	EB	EB	EB	EB
		64.2	63.4	64.2	63.4	64.2	63.4	64.2	63.4	64.2	63.4	64.2	63.4	64.2	63.4	64.2	63.4	64.2	63.4
Vrai		56	-6	54	-2	12	-1	53	-2	64	-5	34	+1	63	-7	49	-1	24	-2
Faux		20	+5	14	0	72	-3	26	-1	13	0	36	+2	21	+6	25	-2	54	+1
NSP		25	+2	32	+2	16	+4	22	+4	23	+5	29	-4	16	+1	26	+3	22	0

		SE		UK		BG		HR		RO		TR		CY (tcc)	
		EB	EB	EB	EB	EB	EB	EB	EB	EB	EB	EB	EB	EB	EB
		64.2	63.4	64.2	63.4	64.2	63.4	64.2	63.4	64.2	63.4	64.2	63.4	64.2	63.4
True		42	+4	19	0	52	+3	33	-5	43	-6	34	-1	40	+7
False		30	-1	42	+1	4	-1	24	+3	11	+1	20	-1	20	-11
DK		28	-2	39	0	44	-3	43	+2	46	+5	46	+2	39	+3

QA28.4 Pour chacune des affirmations suivantes sur l'Union européenne, pourriez-vous me dire si elle vous semble vraie ou fausse ?
Les dernières élections européennes ont eu lieu en juin 2002
QA28.4 For each of the following statements about the European Union could you please tell me whether you think it is true or false?
The last European elections took place in June 2002

		EU25	EU25	EU15	NMS	BE		CZ		DK		D-W		DE		D-E		EE	
		EB	EB	EB	EB	EB	EB	EB	EB	EB	EB	EB	EB	EB	EB	EB	EB	EB	EB
		64.2	63.4	64.2	64.2	64.2	63.4	64.2	63.4	64.2	63.4	64.2	63.4	64.2	63.4	64.2	63.4	64.2	63.4
Vrai		39	+3	41	30	56	+4	40	+13	37	+4	48	+10	48	+8	50	+3	30	+12
Faux		24	-5	22	32	29	-3	29	-13	35	-5	19	-8	20	-6	24	+1	27	-8
NSP		37	+2	37	38	15	0	31	0	28	+1	33	-2	32	-2	26	-4	43	-3

		EL		ES		FR		IE		IT		CY		LV		LT		LU	
		EB	EB	EB	EB	EB	EB	EB	EB	EB	EB	EB	EB	EB	EB	EB	EB	EB	EB
		64.2	63.4	64.2	63.4	64.2	63.4	64.2	63.4	64.2	63.4	64.2	63.4	64.2	63.4	64.2	63.4	64.2	63.4
True		50	+12	33	+4	35	0	47	+9	49	+2	14	+4	22	+1	29	+5	18	-4
False		28	-13	20	-8	25	-1	20	-12	17	-6	49	-8	23	-3	22	-9	58	+6
DK		22	0	47	+4	40	+2	33	+2	34	+3	37	+4	55	+2	49	+4	24	-2

		HU		MT		NL		AT		PL		PT		SI		SK		FI	
		EB	EB	EB	EB	EB	EB	EB	EB	EB	EB	EB	EB	EB	EB	EB	EB	EB	EB
		64.2	63.4	64.2	63.4	64.2	63.4	64.2	63.4	64.2	63.4	64.2	63.4	64.2	63.4	64.2	63.4	64.2	63.4
Vrai		32	-1	31	+12	37	0	41	+2	27	+2	39	+8	21	+1	34	+5	46	+8
Faux		33	-5	40	-11	29	-1	29	-2	33	-8	28	-5	52	-4	28	-13	31	-10
NSP		34	+5	29	-1	34	+1	29	-1	39	+5	33	-3	27	+3	38	+8	23	+1

		SE		UK		BG		HR		RO		TR		CY (tcc)	
		EB	EB	EB	EB	EB	EB	EB	EB	EB	EB	EB	EB	EB	EB
		64.2	63.4	64.2	63.4	64.2	63.4	64.2	63.4	64.2	63.4	64.2	63.4	64.2	63.4
True		32	-2	30	-5	18	-3	16	0	20	-2	20	-2	22	+6
False		32	+3	19	0	6	+1	17	+1	10	+2	13	+2	22	+2
DK		36	-1	51	+6	76	+2	67	-1	70	0	67	0	56	-7

QA28.5 Pour chacune des affirmations suivantes sur l'Union européenne, pourriez-vous me dire si elle vous semble vraie ou fausse ?

Moyenne

QA28.5 For each of the following statements about the European Union could you please tell me whether you think it is true or false?

Average

	EU25	EU15	NMS	BE	CZ	DK	D-W	DE	D-E	EE	EL	ES	FR	IE	IT	CY	LV	LT
	EB	EB	EB	EB	EB	EB	EB	EB	EB	EB	EB	EB	EB	EB	EB	EB	EB	EB
	64.2	64.2	64.2	64.2	64.2	64.2	64.2	64.2	64.2	64.2	64.2	64.2	64.2	64.2	64.2	64.2	64.2	64.2
Moyenne des bonnes réponses	38	36	46	43	36	49	32	32	34	39	48	37	42	38	33	59	36	40
Moyenne des mauvaises réponses	36	37	29	47	45	31	45	46	50	30	35	27	35	32	38	16	31	28
NSP	27	27	25	10	19	20	23	22	16	31	18	36	24	30	29	25	34	33

	LU	HU	MT	NL	AT	PL	PT	SI	SK	FI	SE	UK	BG	HR	RO	TR	CY (tcc)
	EB	EB	EB	EB	EB	EB	EB	EB	EB	EB	EB	EB	EB	EB	EB	EB	EB
	64.2	64.2	64.2	64.2	64.2	64.2	64.2	64.2	64.2	64.2	64.2	64.2	64.2	64.2	64.2	64.2	64.2
Average of correct answers	63	44	60	33	45	49	44	61	43	41	43	29	27	32	27	29	43
Average of wrong answers	22	32	17	46	35	24	32	22	33	42	35	34	19	22	20	21	19
DK	15	24	23	21	21	27	24	17	24	17	22	37	54	46	53	50	38

QA28.6 Pour chacune des affirmations suivantes sur l'Union européenne, pourriez-vous me dire si elle vous semble vraie ou fausse ?
QA28.6 For each of the following statements about the European Union could you please tell me whether you think it is true or false?

	EU25	EU15	NMS	BE	CZ	DK	D-W	DE	D-E	EE	EL	ES	FR	IE	IT	CY	LV	LT
	EB	EB	EB	EB	EB	EB	EB	EB	EB	EB	EB	EB	EB	EB	EB	EB	EB	EB
	64.2	64.2	64.2	64.2	64.2	64.2	64.2	64.2	64.2	64.2	64.2	64.2	64.2	64.2	64.2	64.2	64.2	64.2
Au moins une bonne réponse	79	78	84	87	79	89	75	76	78	80	93	75	85	80	75	87	75	80
1 bonne réponse	30	31	25	28	34	25	34	35	37	29	26	25	28	29	31	15	30	26
2 bonnes réponses	31	31	30	34	27	30	31	30	26	30	40	30	35	32	33	20	29	32
3 bonnes réponses	14	13	19	21	13	26	10	10	12	14	23	16	18	16	9	28	12	18
4 bonnes réponses	4	3	10	3	4	8	1	1	2	7	4	4	4	3	3	24	5	4
Au moins une mauvaise réponse	77	78	69	90	89	74	86	87	93	70	83	64	78	74	77	44	73	69
Au moins une réponse NSP	54	54	53	24	45	48	48	46	38	59	45	61	56	56	53	55	67	65

	LU	HU	MT	NL	AT	PL	PT	SI	SK	FI	SE	UK	BG	HR	RO	TR	CY (tcc)
	EB	EB	EB	EB	EB	EB	EB	EB	EB	EB	EB	EB	EB	EB	EB	EB	EB
	64.2	64.2	64.2	64.2	64.2	64.2	64.2	64.2	64.2	64.2	64.2	64.2	64.2	64.2	64.2	64.2	64.2
At least one correct answer	95	85	92	79	85	86	84	92	83	85	84	70	65	69	60	62	79
1 correct answer	17	25	15	40	24	23	23	16	24	31	31	34	31	28	24	24	21
2 correct answers	25	36	26	27	35	29	37	24	34	31	27	24	25	27	26	25	28
3 correct answers	29	17	29	11	18	20	17	26	20	18	19	9	8	11	9	10	26
4 correct answers	24	7	21	2	8	14	7	26	5	4	7	2	1	3	1	2	4
At least one wrong answer	60	75	52	90	75	62	73	55	77	85	78	74	51	57	50	51	54
At least one answer DK	39	50	53	52	44	55	48	38	49	38	50	69	84	76	78	73	68

QA30 A votre avis, quels sont les deux plus importants problèmes auxquels doit faire face (NOTRE PAYS) actuellement ? (MAX. 2 REPONSES)

QA30 What do you think are the two most important issues facing (OUR COUNTRY) at the moment? (MAX. 2 ANSWERS)

	EU25		EU15	NMS	BE		CZ		DK		D-W		DE		D-E		EE	
	EB	EB	EB	EB	EB	EB	EB	EB	EB	EB	EB	EB	EB	EB	EB	EB	EB	EB
	64.2	63.4	64.2	64.2	64.2	63.4	64.2	63.4	64.2	63.4	64.2	63.4	64.2	63.4	64.2	63.4	64.2	63.4
L'insécurité	24	+1	23	26	17	-2	33	+1	36	-7	12	-3	11	-3	11	-1	43	+5
Les transports en commun	2	0	2	2	3	-2	2	-1	7	+5	1	0	1	0	0	-1	2	+1
La situation économique	26	-1	26	27	23	+1	22	-4	7	-3	43	+1	43	+1	44	-1	16	-4
La hausse des prix\ l'inflation	17	+1	17	15	21	-2	12	+3	5	+2	11	+3	12	+3	17	+7	42	+15
Les impôts	7	0	7	7	14	+1	7	0	5	-1	7	+4	6	+2	4	-4	10	+3
Le chômage	44	-6	42	57	52	-7	40	-8	19	-14	73	-7	74	-7	78	-4	27	-3
Le terrorisme	14	+4	16	3	5	+1	3	+1	32	+20	4	+1	4	+1	5	+3	3	+2
La défense\ la politique étrangère	2	0	2	1	1	+1	0	0	4	0	1	+1	1	0	1	-1	3	-1
Le logement	5	0	6	4	5	-2	5	0	6	+2	0	0	0	0	0	0	2	+1
L'immigration	15	+1	17	3	13	-5	4	0	27	-4	9	+3	8	+2	5	+1	3	0
Le système de santé	15	-2	12	32	5	-1	42	+9	17	-2	9	-2	8	-2	8	0	21	-11
Le système éducatif	7	0	7	4	2	-1	2	-2	15	+1	12	0	12	0	12	-2	8	-3
Les retraites\ les pensions	10	-1	10	10	30	+19	18	-1	5	+1	15	+1	14	+1	9	+1	9	-3
La protection de l'environnement	4	0	4	1	4	-1	2	0	10	-2	2	0	2	+1	1	0	4	+1
Autre (SPONTANE)	1	0	1	1	1	-1	3	0	1	0	2	+1	2	+1	1	0	3	-1
NSP	1	0	1	1	0	0	0	0	1	+1	0	0	0	0	0	0	0	-1

	EL		ES		FR		IE		IT		CY		LV		LT		LU	
	EB	EB	EB	EB	EB	EB	EB	EB	EB	EB	EB	EB	EB	EB	EB	EB	EB	EB
	64.2	63.4	64.2	63.4	64.2	63.4	64.2	63.4	64.2	63.4	64.2	63.4	64.2	63.4	64.2	63.4	64.2	63.4
Crime	15	-2	14	-2	26	+5	42	-9	25	+2	37	-9	18	+3	46	+2	13	+3
Public transport	1	+1	2	+1	1	0	11	+6	5	0	8	+1	1	+1	1	+1	8	-1
Economic situation	42	0	8	-4	25	0	4	-1	31	-6	29	+8	26	0	25	0	19	+3
Rising prices\ inflation	36	+3	12	-1	24	0	36	+8	31	-1	44	+8	63	+8	37	+9	26	+8
Taxation	8	+1	3	+1	5	0	6	+1	12	-2	7	-1	7	0	14	-6	3	-1
Unemployment	60	-4	27	-1	52	-15	8	-1	31	-5	24	+7	29	-6	25	-11	51	+2
Terrorism	1	-1	31	-15	10	+5	6	+2	11	+4	1	-4	2	+1	1	0	4	-3
Defence\ Foreign affairs	2	-1	1	0	1	0	1	0	1	0	8	-3	1	-1	1	0	1	-3
Housing	0	0	21	+1	11	+5	12	+1	1	0	2	+1	5	+2	3	0	23	+6
Immigration	3	-3	36	+6	13	+2	9	-3	15	0	3	-6	4	+2	10	+3	11	-5
Healthcare system	9	+2	3	0	10	+1	50	+1	6	0	15	-2	18	-7	14	-2	7	-1
The educational system	7	+3	3	+1	6	0	3	-2	4	+2	8	0	8	+1	5	+2	14	-11
Pensions	10	0	3	-4	8	-3	4	-1	10	+3	3	+1	13	0	10	-1	10	+5
Protecting the environment	1	0	3	+1	7	+1	4	-1	3	+1	3	0	2	+1	2	+1	5	-3
Other (SPONTANEOUS)	1	0	5	+1	0	-1	2	0	0	-1	7	-1	1	-1	1	-1	1	0
DK	0	0	8	+5	0	0	1	0	1	+1	0	0	0	-1	1	0	1	0

	HU		MT		NL		AT		PL		PT		SI		SK		FI	
	EB	EB	EB	EB	EB	EB	EB	EB	EB	EB	EB	EB	EB	EB	EB	EB	EB	EB
	64.2	63.4	64.2	63.4	64.2	63.4	64.2	63.4	64.2	63.4	64.2	63.4	64.2	63.4	64.2	63.4	64.2	63.4
L'insécurité	19	-10	10	-4	32	-5	14	-10	26	+3	14	-1	12	-1	23	-7	21	+5
Les transports en commun	2	0	2	-1	3	+1	5	-1	3	0	2	+1	1	0	2	0	3	+1
La situation économique	34	+1	44	+2	35	-5	26	+5	25	+2	42	0	29	-2	36	+3	11	-3
La hausse des prix\ l'inflation	20	+2	39	+16	3	+1	28	+8	8	-4	32	+6	19	+5	31	+14	13	0
Les impôts	6	-2	8	-4	2	0	5	+1	5	+1	13	+3	33	+10	5	0	19	+4
Le chômage	50	+1	27	-13	15	-3	57	-6	71	-7	63	-1	46	-4	49	-10	49	-13
Le terrorisme	2	0	2	+1	40	+18	3	0	3	0	1	-1	2	+1	5	-1	5	+2
La défense\ la politique étrangère	0	0	1	0	1	-2	1	0	2	+1	0	-1	3	+1	1	-1	4	-1
Le logement	6	-2	3	-1	1	-1	1	0	3	+1	1	0	8	-1	4	+1	4	+2
L'immigration	2	-1	33	+16	10	-3	14	-2	2	0	2	-3	1	-1	1	0	11	+4
Le système de santé	30	+3	5	+1	37	+1	11	+2	35	+4	12	-1	15	-4	21	+2	31	-6
Le système éducatif	4	0	0	-3	5	-3	9	-1	3	+1	2	0	6	0	5	-2	5	-1
Les retraites\ les pensions	14	+4	15	-5	6	-2	17	+3	7	-1	10	+1	15	-8	7	0	12	+3
La protection de l'environnement	3	0	5	-4	2	-2	3	+1	0	-2	1	+1	3	+1	1	-1	7	0
Autre (SPONTANE)	1	-1	2	-1	2	0	0	-1	1	0	2	0	3	+2	1	0	1	0
NSP	1	+1	0	-1	1	+1	1	0	1	+1	1	0	1	+1	2	0	0	0

EUROBAROMETER 64.2

QA30 A votre avis, quels sont les deux plus importants problèmes auxquels doit faire face (NOTRE PAYS) actuellement ? (MAX. 2 REPONSES)
 QA30 What do you think are the two most important issues facing (OUR COUNTRY) at the moment? (MAX. 2 ANSWERS)

	SE		UK		BG		HR		RO		TR		CY (tcc)	
	EB	EB	EB	EB	EB	EB	EB	EB	EB	EB	EB	EB	EB	EB
	64.2	63.4	64.2	63.4	64.2	63.4	64.2	63.4	64.2	63.4	64.2	63.4	64.2	63.4
Crime	31	+7	41	+10	24	-2	42	+7	22	-6	12	-3	24	-20
Public transport	1	0	2	-1	1	0	1	0	2	+1	2	0	9	+6
Economic situation	24	-1	9	+1	31	-8	35	-16	45	-1	29	-8	28	-2
Rising prices\ inflation	1	0	4	+1	45	+28	11	+3	30	+4	8	-3	8	-1
Taxation	10	+2	7	0	5	+1	1	-1	8	+1	4	+1	3	0
Unemployment	55	-2	9	-2	40	-17	71	-5	26	+3	67	-5	50	+2
Terrorism	6	+4	34	+20	5	+2	2	+1	4	0	41	+12	4	+1
Defence\ Foreign affairs	3	+1	6	+1	1	0	1	0	1	0	1	-1	9	-6
Housing	1	0	5	-2	1	0	3	0	7	+1	1	+1	10	+4
Immigration	10	+2	29	-2	5	-3	1	+1	2	0	2	0	11	+1
Healthcare system	29	-11	21	-9	17	-2	10	+4	22	-3	6	-1	9	+4
The educational system	13	-3	10	-5	2	-1	3	+1	5	+1	10	-2	10	+3
Pensions	3	0	11	-8	16	+2	14	+3	16	+2	3	+1	2	+1
Protecting the environment	11	+2	7	-2	1	0	1	0	2	0	1	+1	1	-1
Other (SPONTANEOUS)	0	-1	1	+1	3	+2	1	-1	3	0	3	+2	3	+1
DK	0	0	1	-1	1	0	1	0	1	-1	2	+2	3	+2

QA31.1 Pour chacun des domaines suivants, pensez-vous que les décisions devraient être prises par le Gouvernement (NATIONALITE) ou qu'elles devraient être prises en commun au sein de l'Union européenne ?
La lutte contre l'insécurité
QA31.1 For each of the following areas, do you think that decisions should be made by the (NATIONALITY) Government, or made jointly within the European Union?
Fighting crime

	EU25	EU15	NMS	BE	CZ	DK	D-W	DE	D-E	EE	EL	ES	FR	IE	IT	CY	LV	LT
	EB 64.2	EB 64.2	EB 64.2	EB 64.2	EB 64.2	EB 64.2	EB 64.2	EB 64.2	EB 64.2	EB 64.2	EB 64.2	EB 64.2	EB 64.2	EB 64.2	EB 64.2	EB 64.2	EB 64.2	EB 64.2
GOUVERNEMENT (NATIONALITE)	38	40	25	32	24	35	28	29	29	25	38	37	45	56	33	34	23	30
En commun dans l'UE	59	56	73	67	75	63	69	69	70	71	62	53	52	40	63	65	75	65
NSP	3	3	2	1	1	2	2	2	1	3	0	10	3	3	4	1	2	5

	LU	HU	MT	NL	AT	PL	PT	SI	SK	FI	SE	UK	BG	HR	RO	TR
	EB 64.2	EB 64.2	EB 64.2	EB 64.2	EB 64.2	EB 64.2	EB 64.2	EB 64.2	EB 64.2	EB 64.2	EB 64.2	EB 64.2	EB 64.2	EB 64.2	EB 64.2	EB 64.2
(NATIONALITY) GOVERNMENT	39	20	35	31	35	25	40	33	27	30	54	65	39	41	37	51
Jointly within the European Union	59	77	61	68	61	73	55	65	72	69	44	33	55	56	55	41
DK	2	3	4	2	3	2	4	2	1	1	2	2	6	3	8	8

QA31.2 Pour chacun des domaines suivants, pensez-vous que les décisions devraient être prises par le Gouvernement (NATIONALITE) ou qu'elles devraient être prises en commun au sein de l'Union européenne ?

Les impôts

QA31.2 For each of the following areas, do you think that decisions should be made by the (NATIONALITY) Government, or made jointly within the European Union?

Taxation

	EU25	EU15	NMS	BE	CZ	DK	D-W	DE	D-E	EE	EL	ES	FR	IE	IT	CY	LV	LT
	EB 64.2	EB 64.2	EB 64.2	EB 64.2	EB 64.2	EB 64.2	EB 64.2	EB 64.2	EB 64.2	EB 64.2	EB 64.2	EB 64.2	EB 64.2	EB 64.2	EB 64.2	EB 64.2	EB 64.2	EB 64.2
GOUVERNEMENT (NATIONALITE)	70	71	67	72	74	88	76	76	78	69	59	56	72	70	61	61	54	51
En commun dans l'UE	25	25	28	26	23	11	21	21	21	25	41	33	24	24	34	35	42	42
NSP	5	5	5	2	3	1	3	3	1	6	0	12	4	5	5	4	4	8

	LU	HU	MT	NL	AT	PL	PT	SI	SK	FI	SE	UK	BG	HR	RO	TR
	EB 64.2	EB 64.2	EB 64.2	EB 64.2	EB 64.2	EB 64.2	EB 64.2	EB 64.2	EB 64.2	EB 64.2	EB 64.2	EB 64.2	EB 64.2	EB 64.2	EB 64.2	EB 64.2
(NATIONALITY) GOVERNMENT	87	55	66	77	71	69	65	68	79	85	84	79	70	59	63	55
Jointly within the European Union	12	38	30	21	24	26	30	29	19	14	15	16	20	35	28	36
DK	1	6	4	2	5	5	5	3	2	1	2	4	10	5	9	10

QA31.3 Pour chacun des domaines suivants, pensez-vous que les décisions devraient être prises par le Gouvernement (NATIONALITE) ou qu'elles devraient être prises en commun au sein de l'Union européenne ?

La lutte contre le chômage

QA31.3 For each of the following areas, do you think that decisions should be made by the (NATIONALITY) Government, or made jointly within the European Union?

Fighting unemployment

	EU25		EU15		NMS		BE		CZ		DK		D-W		DE		D-E		EE	
	EB	EB	EB	EB	EB	EB	EB	EB	EB	EB	EB	EB	EB	EB	EB	EB	EB	EB	EB	EB
	64.2	62.0	64.2	64.2	64.2	62.0	64.2	62.0	64.2	62.0	64.2	62.0	64.2	62.0	64.2	62.0	64.2	62.0	64.2	62.0
GOUVERNEMENT (NATIONALITE)	57	+7	59	49	57	+8	58	+17	66	+8	67	+5	67	+5	65	+4	48	+10		
En commun dans l'UE	39	-8	37	49	42	-7	41	-15	32	-7	30	-5	31	-4	34	-3	48	-12		
NSP	3	-1	4	2	1	-1	1	-2	2	-1	3	0	2	-1	1	-1	4	+1		

	EL		ES		FR		IE		IT		CY		LV		LT		LU	
	EB	EB	EB	EB	EB	EB	EB	EB	EB	EB	EB	EB	EB	EB	EB	EB	EB	EB
	64.2	62.0	64.2	62.0	64.2	62.0	64.2	62.0	64.2	62.0	64.2	62.0	64.2	62.0	64.2	62.0	64.2	62.0
(NATIONALITY) GOVERNMENT	42	+14	46	+5	61	+10	62	+10	46	+1	42	+12	45	+5	42	+17	60	-3
Jointly within the European Union	57	-13	43	-10	37	-9	35	-9	50	0	57	-10	53	-4	52	-17	39	+8
DK	0	-2	11	+6	2	-1	3	-1	5	0	1	-2	3	0	5	-1	1	-5

	HU		MT		NL		AT		PL		PT		SI		SK		FI	
	EB	EB	EB	EB	EB	EB	EB	EB	EB	EB	EB	EB	EB	EB	EB	EB	EB	EB
	64.2	62.0	64.2	62.0	64.2	62.0	64.2	62.0	64.2	62.0	64.2	62.0	64.2	62.0	64.2	62.0	64.2	62.0
GOUVERNEMENT (NATIONALITE)	42	+7	46	+7	64	+5	54	+6	49	+18	48	+5	58	+10	50	+17	77	+8
En commun dans l'UE	55	-6	50	-9	34	-5	43	-5	49	-18	48	-3	40	-9	49	-15	22	-8
NSP	3	-1	4	+3	1	0	3	-1	2	0	5	-1	3	0	1	-2	1	0

	SE		UK		BG	HR	RO	TR
	EB	EB	EB	EB	EB	EB	EB	EB
	64.2	62.0	64.2	62.0	64.2	64.2	64.2	64.2
(NATIONALITY) GOVERNMENT	68	+10	71	+7	53	46	56	39
Jointly within the European Union	32	-7	25	-7	41	51	36	53
DK	1	-2	4	-1	6	3	8	9

QA31.4 Pour chacun des domaines suivants, pensez-vous que les décisions devraient être prises par le Gouvernement (NATIONALITE) ou qu'elles devraient être prises en commun au sein de l'Union européenne ?

La lutte contre le terrorisme

QA31.4 For each of the following areas, do you think that decisions should be made by the (NATIONALITY) Government, or made jointly within the European Union?

Fighting terrorism

	EU25	EU15	NMS	BE	CZ	DK	D-W	DE	D-E	EE	EL	ES	FR	IE	IT	CY	LV	LT
	EB 64.2	EB 64.2	EB 64.2	EB 64.2	EB 64.2	EB 64.2	EB 64.2	EB 64.2	EB 64.2	EB 64.2	EB 64.2	EB 64.2	EB 64.2	EB 64.2	EB 64.2	EB 64.2	EB 64.2	EB 64.2
GOUVERNE- MENT (NATIONALITE)	19	21	9	11	10	12	17	16	12	8	26	23	17	20	23	14	10	10
En commun dans l'UE	78	75	88	87	88	87	81	82	87	88	73	67	81	76	72	85	88	84
NSP	3	3	2	2	1	1	3	2	1	4	1	10	2	4	5	1	2	6

	LU	HU	MT	NL	AT	PL	PT	SI	SK	FI	SE	UK	BG	HR	RO	TR
	EB 64.2	EB 64.2	EB 64.2	EB 64.2	EB 64.2	EB 64.2	EB 64.2	EB 64.2	EB 64.2	EB 64.2	EB 64.2	EB 64.2	EB 64.2	EB 64.2	EB 64.2	EB 64.2
(NATIONALITY) GOVERNMENT	12	7	11	11	23	9	19	18	7	16	11	34	12	20	16	45
Jointly within the European Union	87	90	86	88	73	88	76	79	91	83	87	63	81	76	76	47
DK	1	3	3	1	3	2	5	3	1	1	1	3	8	3	8	8

QA31.5 Pour chacun des domaines suivants, pensez-vous que les décisions devraient être prises par le Gouvernement (NATIONALITE) ou qu'elles devraient être prises en commun au sein de l'Union européenne ?

La défense et la politique étrangère

QA31.5 For each of the following areas, do you think that decisions should be made by the (NATIONALITY) Government, or made jointly within the European Union?

Defence and foreign affairs

	EU25	EU15	NMS	BE	CZ	DK	D-W	DE	D-E	EE	EL	ES	FR	IE	IT	CY	LV	LT
	EB	EB	EB	EB	EB	EB	EB	EB	EB	EB	EB	EB	EB	EB	EB	EB	EB	EB
	64.2	64.2	64.2	64.2	64.2	64.2	64.2	64.2	64.2	64.2	64.2	64.2	64.2	64.2	64.2	64.2	64.2	64.2
GOUVERNEMENT (NATIONALITE)	32	33	25	20	24	41	30	29	29	19	40	23	23	34	25	27	22	24
En commun dans l'UE	63	62	71	78	75	55	68	68	70	76	60	65	74	59	70	69	75	69
NSP	4	5	4	2	2	4	3	2	1	5	0	12	4	6	5	4	3	8

	LU	HU	MT	NL	AT	PL	PT	SI	SK	FI	SE	UK	BG	HR	RO	TR
	EB	EB	EB	EB	EB	EB	EB	EB	EB	EB	EB	EB	EB	EB	EB	EB
	64.2	64.2	64.2	64.2	64.2	64.2	64.2	64.2	64.2	64.2	64.2	64.2	64.2	64.2	64.2	64.2
(NATIONALITY) GOVERNMENT	20	18	19	40	39	29	30	29	15	81	60	56	32	43	25	49
Jointly within the European Union	77	78	76	58	56	67	63	68	83	17	37	40	58	52	66	41
DK	3	4	5	2	5	4	7	3	3	2	3	4	10	5	9	10

QA31.6 Pour chacun des domaines suivants, pensez-vous que les décisions devraient être prises par le Gouvernement (NATIONALITE) ou qu'elles devraient être prises en commun au sein de l'Union européenne ?

L'immigration

QA31.6 For each of the following areas, do you think that decisions should be made by the (NATIONALITY) Government, or made jointly within the European Union?

Immigration

		EU25	EU15	NMS	BE	CZ	DK	D-W	DE	D-E	EE	EL	ES	FR	IE	IT	CY	LV	LT
		EB 64.2	EB 64.2	EB 64.2	EB 64.2	EB 64.2	EB 64.2	EB 64.2	EB 64.2	EB 64.2	EB 64.2	EB 64.2	EB 64.2	EB 64.2	EB 64.2	EB 64.2	EB 64.2	EB 64.2	EB 64.2
GOUVERNEMENT (NATIONALITE)		38	40	30	34	42	53	42	42	40	48	45	24	29	42	31	35	33	28
En commun dans l'UE		57	56	64	65	56	45	55	55	59	46	53	66	68	55	65	62	63	63
NSP		4	4	6	1	2	2	3	3	1	5	1	10	3	4	5	3	5	9

		LU	HU	MT	NL	AT	PL	PT	SI	SK	FI	SE	UK	BG	HR	RO	TR
		EB 64.2	EB 64.2	EB 64.2	EB 64.2	EB 64.2	EB 64.2	EB 64.2	EB 64.2	EB 64.2	EB 64.2	EB 64.2	EB 64.2	EB 64.2	EB 64.2	EB 64.2	EB 64.2
(NATIONALITY) GOVERNMENT		43	31	27	45	57	25	36	33	32	82	67	58	29	33	26	45
Jointly within the European Union		55	66	71	53	40	67	58	63	64	18	31	39	59	61	65	45
DK		2	3	2	2	3	8	6	4	3	0	2	3	12	6	9	11

QA31.7 Pour chacun des domaines suivants, pensez-vous que les décisions devraient être prises par le Gouvernement (NATIONALITE) ou qu'elles devraient être prises en commun au sein de l'Union européenne ?

Le système éducatif

QA31.7 For each of the following areas, do you think that decisions should be made by the (NATIONALITY) Government, or made jointly within the European Union?

The education system

	EU25		EU25		EU15		NMS		BE		CZ		DK		D-W		DE		D-E		EE	
	EB	EB	EB	EB	EB	EB	EB	EB	EB	EB	EB	EB	EB	EB	EB	EB	EB	EB	EB	EB	EB	EB
	64.2	62.0	64.2	62.0	64.2	62.0	64.2	62.0	64.2	62.0	64.2	62.0	64.2	62.0	64.2	62.0	64.2	62.0	64.2	62.0	64.2	62.0
GOUVERNEMENT (NATIONALITE)	67	+5	68	59	71	+6	55	+10	73	+5	71	+1	73	+1	81	+2	65	+12				
En commun dans l'UE	29	-4	28	37	28	-4	44	-7	25	-2	27	+1	25	0	18	-2	32	-11				
NSP	4	0	4	3	1	-1	1	-3	2	-2	3	-1	2	-1	1	0	4	0				

	EL		ES		FR		IE		IT		CY		LV		LT		LU	
	EB	EB	EB	EB	EB	EB	EB	EB	EB	EB	EB	EB	EB	EB	EB	EB	EB	EB
	64.2	62.0	64.2	62.0	64.2	62.0	64.2	62.0	64.2	62.0	64.2	62.0	64.2	62.0	64.2	62.0	64.2	62.0
(NATIONALITY) GOVERNMENT	54	+7	55	+5	71	+2	75	+6	54	+2	50	+3	54	+7	53	+14	79	+5
Jointly within the European Union	45	-5	34	-9	27	0	21	-6	41	0	49	0	43	-7	40	-13	19	-2
DK	1	-1	11	+5	2	-2	4	-1	5	-2	1	-3	3	+1	7	-1	2	-3

	HU		MT		NL		AT		PL		PT		SI		SK		FI	
	EB	EB	EB	EB	EB	EB	EB	EB	EB	EB	EB	EB	EB	EB	EB	EB	EB	EB
	64.2	62.0	64.2	62.0	64.2	62.0	64.2	62.0	64.2	62.0	64.2	62.0	64.2	62.0	64.2	62.0	64.2	62.0
GOUVERNEMENT (NATIONALITE)	56	-1	60	+13	80	+8	67	-3	62	+15	66	-1	57	+9	63	+19	87	+8
En commun dans l'UE	40	+1	38	-14	18	-9	30	+6	35	-14	29	+3	41	-7	34	-18	12	-9
NSP	4	0	2	+1	1	-1	3	-3	4	0	5	-2	3	0	2	-1	1	+1

	SE		UK		BG	HR	RO	TR
	EB	EB	EB	EB	EB	EB	EB	EB
	64.2	62.0	64.2	62.0	64.2	64.2	64.2	64.2
(NATIONALITY) GOVERNMENT	81	+10	81	+6	69	54	62	48
Jointly within the European Union	18	-8	16	-6	23	42	29	42
DK	1	-2	3	0	8	4	8	9

QA31.8 Pour chacun des domaines suivants, pensez-vous que les décisions devraient être prises par le Gouvernement (NATIONALITE) ou qu'elles devraient être prises en commun au sein de l'Union européenne ?

Les retraites

QA31.8 For each of the following areas, do you think that decisions should be made by the (NATIONALITY) Government, or made jointly within the European Union?

Pensions

	EU25	EU15	NMS	BE	CZ	DK	D-W	DE	D-E	EE	EL	ES	FR	IE	IT	CY	LV	LT
	EB	EB	EB	EB	EB	EB	EB	EB	EB	EB	EB	EB	EB	EB	EB	EB	EB	EB
	64.2	64.2	64.2	64.2	64.2	64.2	64.2	64.2	64.2	64.2	64.2	64.2	64.2	64.2	64.2	64.2	64.2	64.2
GOUVERNEMENT (NATIONALITE)	74	75	67	80	72	91	87	87	88	62	54	57	78	68	63	57	56	57
En commun dans l'UE	22	21	30	19	26	6	10	11	11	34	45	32	19	26	33	41	41	38
NSP	4	4	4	1	2	2	3	2	1	4	1	11	3	6	4	2	3	5

	LU	HU	MT	NL	AT	PL	PT	SI	SK	FI	SE	UK	BG	HR	RO	TR
	EB	EB	EB	EB	EB	EB	EB	EB	EB	EB	EB	EB	EB	EB	EB	EB
	64.2	64.2	64.2	64.2	64.2	64.2	64.2	64.2	64.2	64.2	64.2	64.2	64.2	64.2	64.2	64.2
(NATIONALITY) GOVERNMENT	90	65	72	89	80	66	62	72	74	94	93	80	64	58	65	47
Jointly within the European Union	10	32	26	10	16	30	33	24	24	6	5	17	29	37	28	44
DK	1	3	2	1	3	4	5	3	2	1	2	3	7	4	7	9

QA31.9 Pour chacun des domaines suivants, pensez-vous que les décisions devraient être prises par le Gouvernement (NATIONALITE) ou qu'elles devraient être prises en commun au sein de l'Union européenne ?

La protection de l'environnement

QA31.9 For each of the following areas, do you think that decisions should be made by the (NATIONALITY) Government, or made jointly within the European Union?

Protecting the environment

	EU25		EU15		NMS		BE		CZ		DK		D-W		DE		D-E		EE	
	EB	EB	EB	EB	EB	EB	EB	EB	EB	EB	EB	EB	EB	EB	EB	EB	EB	EB	EB	EB
	64.2	62.0	64.2	64.2	64.2	62.0	64.2	62.0	64.2	62.0	64.2	62.0	64.2	62.0	64.2	62.0	64.2	62.0	64.2	62.0
GOUVERNEMENT (NATIONALITE)	30	+1	31	27	29	-1	30	-2	36	-5	31	+6	29	+4	23	-3	31	+2		
En commun dans l'UE	66	-1	65	71	70	+2	69	+3	63	+7	66	-7	68	-5	76	+3	65	-2		
NSP	4	0	4	3	1	-1	1	-2	2	-1	3	+1	2	0	1	0	4	+1		

	EL		ES		FR		IE		IT		CY		LV		LT		LU	
	EB	EB	EB	EB	EB	EB	EB	EB	EB	EB	EB	EB	EB	EB	EB	EB	EB	EB
	64.2	62.0	64.2	62.0	64.2	62.0	64.2	62.0	64.2	62.0	64.2	62.0	64.2	62.0	64.2	62.0	64.2	62.0
(NATIONALITY) GOVERNMENT	28	+2	23	+1	26	-1	38	+4	37	+1	21	-4	35	-3	33	+7	33	-11
Jointly within the European Union	71	-1	66	-6	71	+1	57	-4	59	+2	78	+6	62	+3	61	-4	65	+15
DK	0	-2	11	+5	2	-2	4	-1	5	-2	1	-2	3	0	6	-2	2	-4

	HU		MT		NL		AT		PL		PT		SI		SK		FI	
	EB	EB	EB	EB	EB	EB	EB	EB	EB	EB	EB	EB	EB	EB	EB	EB	EB	EB
	64.2	62.0	64.2	62.0	64.2	62.0	64.2	62.0	64.2	62.0	64.2	62.0	64.2	62.0	64.2	62.0	64.2	62.0
GOUVERNEMENT (NATIONALITE)	18	-2	31	+4	18	-9	41	+6	25	+7	33	-3	40	+5	37	0	50	-3
En commun dans l'UE	79	+3	66	-6	81	+10	56	-2	72	-7	62	+4	57	-4	61	+2	49	+3
NSP	3	-1	2	+1	1	-1	3	-4	3	0	5	-1	3	0	2	-2	1	0

	SE		UK		BG	HR	RO	TR
	EB	EB	EB	EB	EB	EB	EB	EB
	64.2	62.0	64.2	62.0	64.2	64.2	64.2	64.2
(NATIONALITY) GOVERNMENT	31	-12	37	+2	33	39	36	40
Jointly within the European Union	68	+13	60	0	58	57	54	49
DK	1	-1	3	-1	9	4	9	10

QA31.10 Pour chacun des domaines suivants, pensez-vous que les décisions devraient être prises par le Gouvernement (NATIONALITE) ou qu'elles devraient être prises en commun au sein de l'Union européenne ?

La santé et la sécurité sociale

QA31.10 For each of the following areas, do you think that decisions should be made by the (NATIONALITY) Government, or made jointly within the European Union?

Health and social welfare

	EU25		EU15		NMS		BE		CZ		DK		D-W		DE		D-E		EE	
	EB	EB	EB	EB	EB	EB	EB	EB	EB	EB	EB	EB	EB	EB	EB	EB	EB	EB	EB	EB
	64.2	62.0	64.2	64.2	64.2	62.0	64.2	62.0	64.2	62.0	64.2	62.0	64.2	62.0	64.2	62.0	64.2	62.0	64.2	62.0
GOUVERNEMENT (NATIONALITE)	67	+4	68	60	70	+4	67	+4	84	+2	77	+4	78	+4	84	+5	49	+10		
En commun dans l'UE	29	-4	28	37	29	-3	32	-1	14	-1	20	-3	20	-2	16	-4	48	-9		
NSP	4	0	4	3	1	-1	1	-3	2	-1	3	-1	2	-1	0	-2	4	0		

	EL		ES		FR		IE		IT		CY		LV		LT		LU	
	EB	EB	EB	EB	EB	EB	EB	EB	EB	EB	EB	EB	EB	EB	EB	EB	EB	EB
	64.2	62.0	64.2	62.0	64.2	62.0	64.2	62.0	64.2	62.0	64.2	62.0	64.2	62.0	64.2	62.0	64.2	62.0
(NATIONALITY) GOVERNMENT	48	+9	53	+5	72	+3	68	-1	54	+1	35	+6	44	+2	43	+12	71	-2
Jointly within the European Union	52	-7	36	-10	25	-1	28	+1	41	+1	64	-4	54	0	52	-10	28	+7
DK	0	-2	11	+6	2	-2	4	0	5	-2	1	-3	2	-1	6	-1	1	-5

	HU		MT		NL		AT		PL		PT		SI		SK		FI	
	EB	EB	EB	EB	EB	EB	EB	EB	EB	EB	EB	EB	EB	EB	EB	EB	EB	EB
	64.2	62.0	64.2	62.0	64.2	62.0	64.2	62.0	64.2	62.0	64.2	62.0	64.2	62.0	64.2	62.0	64.2	62.0
GOUVERNEMENT (NATIONALITE)	54	+2	65	+9	76	-1	74	+3	61	+13	59	0	66	+7	70	+10	91	-1
En commun dans l'UE	43	-1	32	-9	22	0	23	0	36	-12	36	+2	32	-5	28	-9	9	+1
NSP	3	-1	3	0	1	0	3	-3	3	-1	5	-2	2	-2	2	-2	0	-1

	SE		UK		BG	HR	RO	TR
	EB	EB	EB	EB	EB	EB	EB	EB
	64.2	62.0	64.2	62.0	64.2	64.2	64.2	64.2
(NATIONALITY) GOVERNMENT	89	-1	73	+5	61	54	57	38
Jointly within the European Union	11	+3	24	-4	32	41	36	52
DK	1	-1	3	-1	8	4	7	10

QA31.11 Pour chacun des domaines suivants, pensez-vous que les décisions devraient être prises par le Gouvernement (NATIONALITE) ou qu'elles devraient être prises en commun au sein de l'Union européenne ?

La politique agricole et de la pêche

QA31.11 For each of the following areas, do you think that decisions should be made by the (NATIONALITY) Government, or made jointly within the European Union?

Agricultural and fishing policy

	EU25		EU15		NMS		BE		CZ		DK		D-W		DE		D-E		EE	
	EB	EB	EB	EB	EB	EB	EB	EB	EB	EB	EB	EB	EB	EB	EB	EB	EB	EB	EB	EB
	64.2	62.0	64.2	64.2	64.2	62.0	64.2	62.0	64.2	62.0	64.2	62.0	64.2	62.0	64.2	62.0	64.2	62.0	64.2	62.0
GOUVERNE MENT (NATIONALITE)	43	-1	43	40	35	-4	49	-1	35	-3	41	-2	40	-3	39	-4	42	-4		
En commun dans l'UE	51	+1	50	55	63	+5	48	+4	62	+5	54	+2	55	+3	60	+5	51	+1		
NSP	6	0	6	5	2	-1	3	-3	3	-2	5	0	5	0	2	0	6	+2		

	EL		ES		FR		IE		IT		CY		LV		LT		LU	
	EB	EB	EB	EB	EB	EB	EB	EB	EB	EB	EB	EB	EB	EB	EB	EB	EB	EB
	64.2	62.0	64.2	62.0	64.2	62.0	64.2	62.0	64.2	62.0	64.2	62.0	64.2	62.0	64.2	62.0	64.2	62.0
(NATIONALITY) GOVERNMENT	42	+5	33	-3	42	-1	39	-5	42	-3	24	-4	37	-10	31	-1	37	-13
Jointly within the European Union	57	-4	52	-5	52	+1	53	+6	51	+7	72	+6	59	+9	60	+2	57	+18
DK	1	-1	15	+8	6	+1	8	-2	7	-4	4	-3	4	+1	8	-2	6	-4

	HU		MT		NL		AT		PL		PT		SI		SK		FI	
	EB	EB	EB	EB	EB	EB	EB	EB	EB	EB	EB	EB	EB	EB	EB	EB	EB	EB
	64.2	62.0	64.2	62.0	64.2	62.0	64.2	62.0	64.2	62.0	64.2	62.0	64.2	62.0	64.2	62.0	64.2	62.0
GOUVERNE MENT (NATIONALITE)	37	0	41	-2	31	-4	52	+2	37	+5	43	-3	48	+1	45	-7	81	+2
En commun dans l'UE	58	0	54	+5	67	+3	43	+2	57	-5	52	+6	48	+1	51	+9	18	-1
NSP	5	0	5	-3	2	+1	5	-4	6	+1	5	-2	3	-3	4	-2	1	-1

	SE		UK		BG	HR	RO	TR
	EB	EB	EB	EB	EB	EB	EB	EB
	64.2	62.0	64.2	62.0	64.2	64.2	64.2	64.2
(NATIONALITY) GOVERNMENT	52	-4	58	+1	52	62	54	52
Jointly within the European Union	45	+4	36	0	39	33	38	37
DK	3	-1	6	-1	10	5	8	11

QA31.12 Pour chacun des domaines suivants, pensez-vous que les décisions devraient être prises par le Gouvernement (NATIONALITE) ou qu'elles devraient être prises en commun au sein de l'Union européenne ?

La protection des consommateurs

QA31.12 For each of the following areas, do you think that decisions should be made by the (NATIONALITY) Government, or made jointly within the European Union?

Consumer protection

	EU25	EU15	NMS	BE	CZ	DK	D-W	DE	D-E	EE	EL	ES	FR	IE	IT	CY	LV	LT
	EB 64.2	EB 64.2	EB 64.2	EB 64.2	EB 64.2	EB 64.2	EB 64.2	EB 64.2	EB 64.2	EB 64.2	EB 64.2	EB 64.2	EB 64.2	EB 64.2	EB 64.2	EB 64.2	EB 64.2	EB 64.2
GOUVERNE- MENT (NATIONALITE)	47	48	41	47	47	57	50	50	51	52	38	36	47	40	44	30	39	37
En commun dans l'UE NSP	48 5	47 5	54 5	51 1	51 2	40 3	47 3	47 3	48 1	41 7	62 0	52 12	50 3	54 6	50 6	68 2	56 5	53 10

	LU	HU	MT	NL	AT	PL	PT	SI	SK	FI	SE	UK	BG	HR	RO	TR
	EB 64.2	EB 64.2	EB 64.2	EB 64.2	EB 64.2	EB 64.2	EB 64.2	EB 64.2	EB 64.2	EB 64.2	EB 64.2	EB 64.2	EB 64.2	EB 64.2	EB 64.2	EB 64.2
(NATIONALITY) GOVERNMENT	53	39	44	51	61	38	45	53	47	65	59	58	51	47	55	42
Jointly within the European Union	43	55	52	47	36	56	50	44	49	34	38	38	37	48	36	47
DK	3	6	3	2	4	6	5	3	3	1	3	5	12	5	9	11

QA31.13 Pour chacun des domaines suivants, pensez-vous que les décisions devraient être prises par le Gouvernement (NATIONALITE) ou qu'elles devraient être prises en commun au sein de l'Union européenne ?

La recherche scientifique et technologique

QA31.13 For each of the following areas, do you think that decisions should be made by the (NATIONALITY) Government, or made jointly within the European Union?

Scientific and technological research

	EU25	EU15	NMS	BE	CZ	DK	D-W	DE	D-E	EE	EL	ES	FR	IE	IT	CY	LV	LT
	EB 64.2	EB 64.2	EB 64.2	EB 64.2	EB 64.2	EB 64.2	EB 64.2	EB 64.2	EB 64.2	EB 64.2	EB 64.2	EB 64.2	EB 64.2	EB 64.2	EB 64.2	EB 64.2	EB 64.2	EB 64.2
GOUVERNEMENT (NATIONALITE)	26	28	17	20	18	27	39	38	34	15	20	20	20	17	25	5	16	17
En commun dans l'UE	69	67	78	78	79	70	58	59	65	78	79	67	77	74	70	92	79	75
NSP	5	5	4	2	3	3	3	3	1	8	1	13	3	9	5	3	5	8

	LU	HU	MT	NL	AT	PL	PT	SI	SK	FI	SE	UK	BG	HR	RO	TR
	EB 64.2	EB 64.2	EB 64.2	EB 64.2	EB 64.2	EB 64.2	EB 64.2	EB 64.2	EB 64.2	EB 64.2	EB 64.2	EB 64.2	EB 64.2	EB 64.2	EB 64.2	EB 64.2
(NATIONALITY) GOVERNMENT	11	15	15	21	33	18	22	27	14	37	28	34	20	24	28	34
Jointly within the European Union	87	79	78	77	61	78	71	70	83	60	70	59	64	71	61	56
DK	2	6	8	2	6	4	7	3	3	3	2	7	16	5	11	11

QA31.14 Pour chacun des domaines suivants, pensez-vous que les décisions devraient être prises par le Gouvernement (NATIONALITE) ou qu'elles devraient être prises en commun au sein de l'Union européenne ?

Le support des régions qui ont des difficultés économiques

QA31.14 For each of the following areas, do you think that decisions should be made by the (NATIONALITY) Government, or made jointly within the European Union?

Support for regions facing economic difficulties

	EU25	EU15	NMS	BE	CZ	DK	D-W	DE	D-E	EE	EL	ES	FR	IE	IT	CY	LV	LT
	EB 64.2	EB 64.2	EB 64.2	EB 64.2	EB 64.2	EB 64.2	EB 64.2	EB 64.2	EB 64.2	EB 64.2	EB 64.2	EB 64.2	EB 64.2	EB 64.2	EB 64.2	EB 64.2	EB 64.2	EB 64.2
GOUVERNE MENT (NATIONALITE)	38	40	30	34	48	36	44	44	42	28	32	26	53	20	46	16	22	22
En commun dans l'UE NSP	57 5	55 5	65 5	65 2	50 3	60 4	52 4	53 3	58 1	66 7	68 0	62 13	44 3	72 9	47 6	79 5	75 3	70 7

	LU	HU	MT	NL	AT	PL	PT	SI	SK	FI	SE	UK	BG	HR	RO	TR
	EB 64.2	EB 64.2	EB 64.2	EB 64.2	EB 64.2	EB 64.2	EB 64.2	EB 64.2	EB 64.2	EB 64.2	EB 64.2	EB 64.2	EB 64.2	EB 64.2	EB 64.2	EB 64.2
(NATIONALITY) GOVERNMENT	16	25	15	16	42	28	26	38	29	43	33	39	24	25	21	36
Jointly within the European Union	80	70	77	82	54	67	68	59	68	55	63	55	66	71	66	53
DK	4	5	8	1	5	5	6	3	3	2	4	5	11	5	12	11

QA31.15 Pour chacun des domaines suivants, pensez-vous que les décisions devraient être prises par le Gouvernement (NATIONALITE) ou qu'elles devraient être prises en commun au sein de l'Union européenne ?

La politique énergétique

QA31.15 For each of the following areas, do you think that decisions should be made by the (NATIONALITY) Government, or made jointly within the European Union?

Energy policy

	EU25	EU15	NMS	BE	CZ	DK	D-W	DE	D-E	EE	EL	ES	FR	IE	IT	CY	LV	LT
	EB 64.2	EB 64.2	EB 64.2	EB 64.2	EB 64.2	EB 64.2	EB 64.2	EB 64.2	EB 64.2	EB 64.2	EB 64.2	EB 64.2	EB 64.2	EB 64.2	EB 64.2	EB 64.2	EB 64.2	EB 64.2
GOUVERNE- MENT (NATIONALITE)	36	35	39	33	50	38	42	41	38	38	28	23	26	27	30	13	24	30
En commun dans l'UE	59	59	55	64	48	58	55	56	61	54	70	62	68	65	64	78	70	61
NSP	6	6	6	2	2	4	3	3	1	8	2	15	6	8	6	9	5	9

	LU	HU	MT	NL	AT	PL	PT	SI	SK	FI	SE	UK	BG	HR	RO	TR
	EB 64.2	EB 64.2	EB 64.2	EB 64.2	EB 64.2	EB 64.2	EB 64.2	EB 64.2	EB 64.2	EB 64.2	EB 64.2	EB 64.2	EB 64.2	EB 64.2	EB 64.2	EB 64.2
(NATIONALITY) GOVERNMENT	24	29	24	38	50	40	25	40	37	60	45	46	45	31	34	40
Jointly within the European Union	73	65	67	60	44	52	67	57	59	38	52	48	43	63	53	48
DK	3	6	9	2	5	8	8	3	3	2	2	5	12	7	14	12

QA31.16 Pour chacun des domaines suivants, pensez-vous que les décisions devraient être prises par le Gouvernement (NATIONALITE) ou qu'elles devraient être prises en commun au sein de l'Union européenne ?

La politique concernant la concurrence

QA31.16 For each of the following areas, do you think that decisions should be made by the (NATIONALITY) Government, or made jointly within the European Union?

Competition policy

	EU25	EU15	NMS	BE	CZ	DK	D-W	DE	D-E	EE	EL	ES	FR	IE	IT	CY	LV	LT
	EB 64.2	EB 64.2	EB 64.2	EB 64.2	EB 64.2	EB 64.2	EB 64.2	EB 64.2	EB 64.2	EB 64.2	EB 64.2	EB 64.2	EB 64.2	EB 64.2	EB 64.2	EB 64.2	EB 64.2	EB 64.2
GOUVERNE MENT (NATIONALITE)	34	34	32	31	42	32	40	40	40	29	37	24	28	27	34	16	30	28
En commun dans l'UE	56	56	57	66	52	59	53	54	57	54	60	56	65	61	60	74	61	56
NSP	10	10	11	2	6	8	6	6	3	16	4	21	7	12	6	10	9	16

	LU	HU	MT	NL	AT	PL	PT	SI	SK	FI	SE	UK	BG	HR	RO	TR
	EB 64.2	EB 64.2	EB 64.2	EB 64.2	EB 64.2	EB 64.2	EB 64.2	EB 64.2	EB 64.2	EB 64.2	EB 64.2	EB 64.2	EB 64.2	EB 64.2	EB 64.2	EB 64.2
(NATIONALITY) GOVERNMENT	28	22	28	30	41	33	30	38	33	49	34	42	31	35	32	41
Jointly within the European Union	62	67	60	67	48	55	61	49	59	47	58	42	48	57	52	47
DK	10	12	12	4	11	12	9	13	8	4	8	17	21	7	16	13

QA32.1 Quelle est votre opinion sur chacune des propositions suivantes ? Veuillez me dire, pour chaque proposition, si vous êtes pour ou si vous êtes contre.

Une union monétaire européenne avec une seule monnaie, l'euro

QA32.1 What is your opinion on each of the following statements? Please tell me for each statement, whether you are for it or against it.

A European Monetary Union with one single currency, the euro

	EU25	EU25	EU15	NMS	BE		CZ		DK		D-W		DE		D-E		EE
	EB	EB	EB	EB	EB	EB	EB	EB	EB	EB	EB	EB	EB	EB	EB	EB	EB
	64.2	63.4	64.2	64.2	64.2	63.4	64.2	63.4	64.2	63.4	64.2	63.4	64.2	63.4	64.2	63.4	64.2
Pour	60	+1	61	55	83	-1	60	-3	50	0	65	+6	66	+7	70	+10	53
Contre	34	-1	33	35	16	0	34	+3	45	0	30	-8	30	-8	30	-9	38
NSP	7	+1	6	10	1	0	6	-1	5	0	4	+1	4	+2	0	-1	9

	EL		ES		FR		IE		IT		CY		LV		LT		LU
	EB	EB	EB	EB	EB	EB	EB	EB	EB	EB	EB	EB	EB	EB	EB	EB	EB
	64.2	63.4	64.2	63.4	64.2	63.4	64.2	63.4	64.2	63.4	64.2	63.4	64.2	63.4	64.2	63.4	64.2
For	46	-3	61	+3	78	+2	87	+1	64	-3	46	-7	55	-2	54	-6	89
Against	53	+4	28	-4	19	-2	8	-3	28	+2	49	+8	36	+4	34	+8	10
DK	1	-1	12	+2	3	0	4	+1	8	+1	5	-1	9	-2	12	-2	2

	HU		MT		NL		AT		PL		PT		SI		SK		FI
	EB	EB	EB	EB	EB	EB	EB	EB	EB	EB	EB	EB	EB	EB	EB	EB	EB
	64.2	63.4	64.2	63.4	64.2	63.4	64.2	63.4	64.2	63.4	64.2	63.4	64.2	63.4	64.2	63.4	64.2
Pour	64	0	50	0	71	0	67	+2	50	-6	67	+2	77	-6	60	-12	79
Contre	21	-4	36	-4	27	0	25	-5	40	+6	26	-1	18	+4	31	+8	20
NSP	14	+2	13	+3	2	+1	8	+3	10	0	7	-1	4	+1	8	+3	1

	SE		UK		BG		HR		RO		TR		CY (tcc)
	EB	EB	EB	EB	EB	EB	EB	EB	EB	EB	EB	EB	EB
	64.2	63.4	64.2	63.4	64.2	63.4	64.2	63.4	64.2	63.4	64.2	63.4	64.2
For	44	-4	28	0	65	+2	61	+2	66	-8	34	-12	50
Against	53	+5	64	0	17	-1	29	-3	14	+6	50	+4	34
DK	3	-2	8	0	18	-2	10	+1	19	+1	17	+10	16

QA32.2 Quelle est votre opinion sur chacune des propositions suivantes ? Veuillez me dire, pour chaque proposition, si vous êtes pour ou si vous êtes contre.

Une politique étrangère commune aux pays de l'UE vis-à-vis des autres pays

QA32.2 What is your opinion on each of the following statements? Please tell me for each statement, whether you are for it or against it.

A common foreign policy among the Member States of the EU, towards other countries

	EU25	EU25	EU15	NMS	BE		CZ		DK		D-W		DE		D-E		EE	
	EB	EB	EB	EB	EB	EB	EB	EB	EB	EB	EB	EB	EB	EB	EB	EB	EB	EB
	64.2	63.4	64.2	64.2	64.2	63.4	64.2	63.4	64.2	63.4	64.2	63.4	64.2	63.4	64.2	63.4	64.2	63.4
Pour	68	+1	67	74	77	+2	69	+4	60	+5	77	0	78	0	82	+1	71	0
Contre	21	0	22	15	20	-2	25	0	32	-6	18	+1	17	0	15	+1	13	-3
NSP	11	0	11	11	3	-1	6	-4	8	0	5	-1	5	0	3	-1	16	+3

	EL		ES		FR		IE		IT		CY		LV		LT		LU	
	EB	EB	EB	EB	EB	EB	EB	EB	EB	EB	EB	EB	EB	EB	EB	EB	EB	EB
	64.2	63.4	64.2	63.4	64.2	63.4	64.2	63.4	64.2	63.4	64.2	63.4	64.2	63.4	64.2	63.4	64.2	63.4
For	74	-2	65	-4	71	+6	57	-4	71	-3	81	-7	73	0	72	+4	72	-1
Against	23	+5	15	+2	21	-5	18	0	16	+3	10	+4	14	+2	10	-1	18	-1
DK	3	-2	20	+2	8	-1	25	+4	14	+1	9	+3	13	-2	18	-4	10	+2

	HU		MT		NL		AT		PL		PT		SI		SK		FI	
	EB	EB	EB	EB	EB	EB	EB	EB	EB	EB	EB	EB	EB	EB	EB	EB	EB	EB
	64.2	63.4	64.2	63.4	64.2	63.4	64.2	63.4	64.2	63.4	64.2	63.4	64.2	63.4	64.2	63.4	64.2	63.4
Pour	73	0	54	+3	69	+3	63	+1	75	-3	61	-1	77	-7	73	+1	60	+2
Contre	15	-2	19	-7	26	-2	27	-2	13	+2	18	+3	16	+6	19	-1	34	-1
NSP	12	+2	27	+4	5	-1	10	+1	12	+1	21	-2	7	+1	8	0	6	0

	SE		UK		BG		HR		RO		TR		CY (tcc)	
	EB	EB	EB	EB	EB	EB	EB	EB	EB	EB	EB	EB	EB	EB
	64.2	63.4	64.2	63.4	64.2	63.4	64.2	63.4	64.2	63.4	64.2	63.4	64.2	63.4
For	54	+8	50	+6	70	-1	68	+6	71	+3	51	-12	50	-8
Against	39	-8	34	-4	11	+2	19	-6	8	0	29	+6	30	+3
DK	7	0	16	-2	19	-1	13	0	21	-4	20	+6	21	+5

QA32.3 Quelle est votre opinion sur chacune des propositions suivantes ? Veuillez me dire, pour chaque proposition, si vous êtes pour ou si vous êtes contre.

Une politique de sécurité et de défense commune des Etats membres de l'UE

QA32.3 What is your opinion on each of the following statements? Please tell me for each statement, whether you are for it or against it.

A common defence and security policy among EU Member States

	EU25	EU25	EU15	NMS	BE	BE	CZ	CZ	DK	DK	D-W	D-W	DE	DE	D-E	D-E	EE	EE
	EB	EB	EB	EB	EB	EB	EB	EB	EB	EB	EB	EB	EB	EB	EB	EB	EB	EB
	64.2	63.4	64.2	64.2	64.2	63.4	64.2	63.4	64.2	63.4	64.2	63.4	64.2	63.4	64.2	63.4	64.2	63.4
Pour	77	0	75	85	92	+3	87	+1	69	+2	86	+1	87	+2	90	+3	83	-4
Contre	15	+1	16	8	6	-4	9	0	26	-1	11	0	11	+1	9	-1	6	+1
NSP	8	-1	8	7	2	0	3	-2	5	-2	2	-3	2	-3	1	-2	11	+2

	EL	ES	FR	IE	IT	CY	LV	LT	LU
	EB	EB	EB	EB	EB	EB	EB	EB	EB
	64.2	63.4	64.2	63.4	64.2	63.4	64.2	63.4	64.2
For	78	-2	70	0	83	+2	58	0	75
Against	19	+4	11	-2	12	0	22	-1	15
DK	3	-2	19	+2	5	-2	20	+1	11

	HU	MT	NL	AT	PL	PT	SI	SK	FI
	EB	EB	EB	EB	EB	EB	EB	EB	EB
	64.2	63.4	64.2	63.4	64.2	63.4	64.2	63.4	64.2
Pour	83	0	61	0	82	+1	62	+1	84
Contre	9	0	14	-1	15	-1	28	-1	8
NSP	7	-1	25	+1	3	0	10	-1	7

	SE	UK	BG	HR	RO	TR	CY (tcc)
	EB	EB	EB	EB	EB	EB	EB
	64.2	63.4	64.2	63.4	64.2	63.4	64.2
For	62	+4	59	0	78	0	76
Against	33	-3	29	+2	6	0	14
DK	5	-1	13	-1	16	0	10

QA32.4 Quelle est votre opinion sur chacune des propositions suivantes ? Veuillez me dire, pour chaque proposition, si vous êtes pour ou si vous êtes contre.

L'élargissement de l'UE à d'autres pays dans les années à venir

QA32.4 What is your opinion on each of the following statements? Please tell me for each statement, whether you are for it or against it.

Further enlargement of the EU to include other countries in future years

	EU25		EU15		NMS		BE		CZ		DK		D-W		DE		D-E		EE	
	EB	EB	EB	EB	EB	EB	EB	EB	EB	EB	EB	EB	EB	EB	EB	EB	EB	EB	EB	EB
	64.2	63.4	64.2	64.2	64.2	63.4	64.2	63.4	64.2	63.4	64.2	63.4	64.2	63.4	64.2	63.4	64.2	63.4	64.2	63.4
Pour	49	-1	44	69	47	-3	65	-1	46	-2	35	+3	36	+3	40	+7	51	-5	28	0
Contre	39	+1	44	17	50	+3	25	+2	48	+5	59	-3	59	-2	56	-4	28	0	21	+5
NSP	12	0	12	13	3	-1	10	-1	6	-3	6	0	5	-1	4	-3	21	+5		

	EL		ES		FR		IE		IT		CY		LV		LT		LU	
	EB	EB	EB	EB	EB	EB	EB	EB	EB	EB	EB	EB	EB	EB	EB	EB	EB	EB
	64.2	63.4	64.2	63.4	64.2	63.4	64.2	63.4	64.2	63.4	64.2	63.4	64.2	63.4	64.2	63.4	64.2	63.4
For	74	+14	55	-1	31	-1	54	+2	53	-6	67	-3	62	-2	69	0	31	-2
Against	24	-8	19	-2	60	+2	24	-2	32	+8	20	+4	26	+5	15	+5	63	+3
DK	2	-6	25	+2	9	-1	22	-1	15	-2	14	0	13	-2	16	-5	6	-1

	HU		MT		NL		AT		PL		PT		SI		SK		FI	
	EB	EB	EB	EB	EB	EB	EB	EB	EB	EB	EB	EB	EB	EB	EB	EB	EB	EB
	64.2	63.4	64.2	63.4	64.2	63.4	64.2	63.4	64.2	63.4	64.2	63.4	64.2	63.4	64.2	63.4	64.2	63.4
Pour	66	0	57	-6	48	+3	29	-2	72	-4	55	-1	74	-5	67	-6	45	0
Contre	19	-1	21	+2	46	-3	60	+2	14	+2	25	+1	20	+5	19	+2	51	0
NSP	14	-1	22	+4	6	0	12	+1	14	+2	20	0	6	0	13	+3	4	0

	SE		UK		BG		HR		RO		TR		CY (tcc)	
	EB	EB	EB	EB	EB	EB	EB	EB	EB	EB	EB	EB	EB	EB
	64.2	63.4	64.2	63.4	64.2	63.4	64.2	63.4	64.2	63.4	64.2	63.4	64.2	63.4
For	48	-3	43	-5	69	-2	69	+2	70	-1	52	-14	61	-3
Against	46	+8	43	+4	8	+1	16	-3	8	+3	26	+6	18	-2
DK	6	-5	14	+1	23	+1	15	+1	22	-2	21	+7	21	+5

QA32.5 Quelle est votre opinion sur chacune des propositions suivantes ? Veuillez me dire, pour chaque proposition, si vous êtes pour ou si vous êtes contre.

Une constitution pour l'Union européenne

QA32.5 What is your opinion on each of the following statements? Please tell me for each statement, whether you are for it or against it.

A constitution for the European Union

		EU25	EU25	EU15	NMS	BE		CZ		DK		D-W		DE		D-E		EE	
		EB	EB	EB	EB	EB	EB	EB	EB	EB	EB	EB	EB	EB	EB	EB	EB	EB	EB
Pour Contre NSP		64.2	63.4	64.2	64.2	64.2	63.4	64.2	63.4	64.2	63.4	64.2	63.4	64.2	63.4	64.2	63.4	64.2	63.4
		63	+2	64	61	77	+1	50	+6	45	+3	73	+5	74	+6	77	+9	49	-3
		21	-2	22	18	18	0	31	-1	40	+3	19	-1	19	-2	18	-5	15	+3
		15	-1	14	20	5	-1	20	-5	15	-5	8	-4	7	-4	5	-3	36	0

		EL		ES		FR		IE		IT		CY		LV		LT		LU	
		EB	EB	EB	EB	EB	EB	EB	EB	EB	EB	EB	EB	EB	EB	EB	EB	EB	EB
For Against DK		64.2	63.4	64.2	63.4	64.2	63.4	64.2	63.4	64.2	63.4	64.2	63.4	64.2	63.4	64.2	63.4	64.2	63.4
		68	+8	62	-1	67	+7	58	+4	70	-4	72	-1	57	+1	65	+1	69	+6
		29	+2	13	-3	21	-7	13	-2	16	+5	14	+2	15	+2	14	+5	20	0
		3	-10	25	+4	11	0	29	-2	14	0	14	0	29	-3	21	-5	11	-5

		HU		MT		NL		AT		PL		PT		SI		SK		FI	
		EB	EB	EB	EB	EB	EB	EB	EB	EB	EB	EB	EB	EB	EB	EB	EB	EB	EB
Pour Contre NSP		64.2	63.4	64.2	63.4	64.2	63.4	64.2	63.4	64.2	63.4	64.2	63.4	64.2	63.4	64.2	63.4	64.2	63.4
		76	-2	60	+10	62	+9	49	+2	60	-1	63	+4	74	-2	64	+4	49	+2
		8	+1	16	-4	34	-4	28	-6	19	+2	13	+1	12	+2	16	-2	42	+1
		16	+1	24	-6	4	-4	23	+3	21	0	24	-5	14	0	20	-1	10	-2

		SE		UK		BG		HR		RO		TR		CY (tcc)	
		EB	EB	EB	EB	EB	EB	EB	EB	EB	EB	EB	EB	EB	EB
For Against DK		64.2	63.4	64.2	63.4	64.2	63.4	64.2	63.4	64.2	63.4	64.2	63.4	64.2	63.4
		44	+6	46	+3	65	+1	62	+2	70	0	51	-4	49	-8
		35	0	32	-4	6	+1	17	-2	7	+3	25	-3	26	+3
		21	-6	22	+1	28	-3	21	0	23	-3	24	+7	25	+5

QA32.6 Quelle est votre opinion sur chacune des propositions suivantes ? Veuillez me dire, pour chaque proposition, si vous êtes pour ou si vous êtes contre.

Une vitesse de la construction européenne plus élevée dans un groupe de pays que dans les autres pays

QA32.6 What is your opinion on each of the following statements? Please tell me for each statement, whether you are for it or against it.

The speed of building Europe being faster in one group of countries than in the other countries

		EU25	EU25	EU15	NMS	BE		CZ		DK		D-W		DE		D-E		EE	
		EB	EB	EB	EB	EB	EB	EB	EB	EB	EB	EB	EB	EB	EB	EB	EB	EB	EB
		64.2	63.4	64.2	64.2	64.2	63.4	64.2	63.4	64.2	63.4	64.2	63.4	64.2	63.4	64.2	63.4	64.2	63.4
Pour		39	+1	39	40	38	-9	57	+4	43	0	45	+6	45	+6	45	+7	55	0
Contre		44	+2	43	46	56	+7	32	0	45	+4	43	-1	43	-2	47	-2	25	-1
NSP		17	-3	18	15	5	+1	11	-3	12	-5	12	-6	12	-5	9	-5	20	+1

		EL		ES		FR		IE		IT		CY		LV		LT		LU	
		EB	EB	EB	EB	EB	EB	EB	EB	EB	EB	EB	EB	EB	EB	EB	EB	EB	EB
		64.2	63.4	64.2	63.4	64.2	63.4	64.2	63.4	64.2	63.4	64.2	63.4	64.2	63.4	64.2	63.4	64.2	63.4
For		44	-4	40	+6	32	+2	29	+3	49	-5	51	-3	43	+1	46	+2	26	-3
Against		48	+8	30	-11	54	+1	42	+2	28	+9	22	+5	29	+1	29	+5	63	+11
DK		8	-4	29	+4	14	-2	29	-5	22	-5	28	-1	28	-2	25	-7	11	-8

		HU		MT		NL		AT		PL		PT		SI		SK		FI	
		EB	EB	EB	EB	EB	EB	EB	EB	EB	EB	EB	EB	EB	EB	EB	EB	EB	EB
		64.2	63.4	64.2	63.4	64.2	63.4	64.2	63.4	64.2	63.4	64.2	63.4	64.2	63.4	64.2	63.4	64.2	63.4
Pour		52	+3	43	+1	39	-2	38	0	31	-6	42	-2	37	-8	39	-8	22	-4
Contre		32	-3	29	+1	47	+3	42	0	56	+9	40	+5	54	+6	45	+7	70	+6
NSP		16	0	28	-2	14	-1	20	0	14	-2	18	-3	9	+2	16	+1	9	-2

		SE		UK		BG		HR		RO		TR		CY (tcc)	
		EB	EB	EB	EB	EB	EB	EB	EB	EB	EB	EB	EB	EB	EB
		64.2	63.4	64.2	63.4	64.2	63.4	64.2	63.4	64.2	63.4	64.2	63.4	64.2	63.4
For		29	-2	27	+3	32	+1	36	+4	39	-1	47	-6	45	-2
Against		60	+10	50	-3	35	+2	47	0	31	+8	30	+1	30	+2
DK		11	-8	23	0	33	-3	18	-3	30	-6	24	+6	26	+1

QA32.7 Quelle est votre opinion sur chacune des propositions suivantes ? Veuillez me dire, pour chaque proposition, si vous êtes pour ou si vous êtes contre.

Apprendre aux enfants, à l'école, la façon dont les institutions de l'UE fonctionnent

QA32.7 What is your opinion on each of the following statements? Please tell me for each statement, whether you are for it or against it.

Teaching school children about the way EU institutions work

	EU25	EU25	EU15	NMS	BE		CZ		DK		D-W		DE		D-E		EE
	EB	EB	EB	EB	EB	EB	EB	EB	EB	EB	EB	EB	EB	EB	EB	EB	EB
	64.2	63.4	64.2	64.2	64.2	63.4	64.2	63.4	64.2	63.4	64.2	63.4	64.2	63.4	64.2	63.4	64.2
Pour	86	+1	86	86	95	-1	77	+2	79	-3	90	+1	91	+1	93	+1	85
Contre	8	0	8	8	4	0	17	+1	14	+3	7	0	7	+1	6	+1	7
NSP	5	-2	5	6	1	+1	6	-3	7	0	3	-1	2	-2	1	-1	8

	EL		ES		FR		IE		IT		CY		LV		LT		LU
	EB	EB	EB	EB	EB	EB	EB	EB	EB	EB	EB	EB	EB	EB	EB	EB	EB
	64.2	63.4	64.2	63.4	64.2	63.4	64.2	63.4	64.2	63.4	64.2	63.4	64.2	63.4	64.2	63.4	64.2
For	86	0	77	+4	90	+2	88	+1	83	-2	93	-1	87	+3	82	+4	89
Against	11	+1	8	-2	7	-1	3	-2	11	+2	5	+2	6	0	6	0	8
DK	2	-2	15	-2	3	-1	8	0	6	-1	2	0	7	-3	12	-3	3

	HU		MT		NL		AT		PL		PT		SI		SK		FI
	EB	EB	EB	EB	EB	EB	EB	EB	EB	EB	EB	EB	EB	EB	EB	EB	EB
	64.2	63.4	64.2	63.4	64.2	63.4	64.2	63.4	64.2	63.4	64.2	63.4	64.2	63.4	64.2	63.4	64.2
Pour	85	+1	88	+1	93	0	85	+2	90	-1	87	+2	85	-1	81	+1	91
Contre	8	+2	5	-1	5	-1	9	0	6	+2	5	-1	11	0	10	0	7
NSP	7	-2	6	-1	2	+1	5	-3	4	-1	7	-3	5	+2	8	-2	2

	SE		UK		BG		HR		RO		TR		CY (tcc)
	EB	EB	EB	EB	EB	EB	EB	EB	EB	EB	EB	EB	EB
	64.2	63.4	64.2	63.4	64.2	63.4	64.2	63.4	64.2	63.4	64.2	63.4	64.2
For	96	+2	81	+1	74	0	68	-3	78	+8	66	-10	69
Against	3	0	13	0	8	+2	19	+2	6	+1	16	+3	15
DK	2	-1	6	-1	18	-2	13	+1	16	-9	18	+7	16

QA33a On entend dire beaucoup de choses au sujet des buts que (NOTRE PAYS) devrait s'efforcer d'atteindre au cours des 10 ou 15 prochaines années. Sur cette carte sont mentionnés les buts que certains voudraient voir atteints en priorité. Voudriez-vous m'indiquer celui qui vous paraît, pour vous personnellement, comme le plus important à long terme.
QA33a There is a lot of talk these days about what (OUR COUNTRY)'s goals should be for the next ten or fifteen years. On this card are listed some of the goals that different people say should be given top priority. Would you please say which one of them you, yourself, consider to be most important in the long run?

		EU15	EU15	EU25	NMS	BE		CZ	DK		D-W		DE		D-E		EE	EL	
		EB	EB	EB	EB	EB	EB	EB	EB	EB	EB	EB	EB	EB	EB	EB	EB	EB	EB
		64.2	52.1	64.2	64.2	64.2	52.1	64.2	64.2	52.1	64.2	52.1	64.2	52.1	64.2	52.1	64.2	64.2	52.1
Maintenir l'ordre dans le pays		32	-10	32	34	22	-13	31	44	-2	34	-17	33	-18	32	-19	36	18	-25
Augmenter la participation des citoyens aux décisions du Gouvernement		25	-1	26	29	22	0	36	18	-11	35	+11	35	+10	36	+8	20	22	-1
Combattre la hausse des prix		28	+10	29	31	41	+13	24	5	+2	22	+10	22	+9	25	+9	37	56	+31
Garantir la liberté d'expression		12	-1	11	4	15	+2	8	32	+10	9	-2	8	-1	7	+3	4	4	-5
NSP		2	0	2	3	1	-1	1	1	0	1	-1	1	0	1	0	3	0	0

		ES		FR		IE		IT		CY		LV		LT	LU		HU		MT	NL		AT	
		EB	EB	EB	EB	EB	EB	EB	EB	EB	EB	EB	EB	EB	EB	EB	EB	EB	EB	EB	EB	EB	EB
		64.2	52.1	64.2	52.1	64.2	52.1	64.2	52.1	64.2	52.1	64.2	52.1	64.2	52.1	64.2	52.1	64.2	64.2	64.2	52.1	64.2	52.1
Maintaining order in the country		31	-6	29	-5	32	-13	26	-15	33	18	33	38	0	29	22	29	22	29	-16	35	-20	
Giving people more say in important Government decisions		17	-3	21	-4	17	-10	26	0	14	30	23	14	-12	22	16	25	0	29	+7			
Fighting rising prices		34	+14	36	+16	40	+21	41	+19	45	46	35	27	+19	42	54	10	+3	26	+14			
Protecting freedom of speech		10	-10	12	-7	6	-2	6	-4	7	4	5	19	-5	4	6	35	+13	8	-1			
DK		8	+6	1	-1	4	+3	2	+1	1	1	4	2	-1	3	1	1	0	3	+1			

		PL	PT		SI	SK	FI		SE		UK		BG	HR	RO	TR
		EB	EB	EB	EB	EB	EB	EB	EB	EB	EB	EB	EB	EB	EB	EB
		64.2	64.2	52.1	64.2	64.2	64.2	52.1	64.2	52.1	64.2	52.1	64.2	64.2	64.2	64.2
Maintenir l'ordre dans le pays		38	21	-18	25	25	42	-9	42	-3	44	+8	45	29	41	50
Augmenter la participation des citoyens aux décisions du Gouvernement		30	13	0	27	26	22	-9	31	+5	26	-8	19	34	12	22
Combattre la hausse des prix		26	61	+24	39	43	22	+15	3	-6	9	-9	33	31	38	17
Garantir la liberté d'expression		3	3	-7	9	3	13	+3	24	+4	18	+8	1	4	5	5
NSP		3	2	0	0	3	1	-1	0	-1	2	0	2	2	4	5

QA33b Et en second lieu, qu'est-ce qui vous paraît le plus important ?

QA33b And what would be your second choice?

	EU15		EU25		NMS		BE		CZ		DK		D-W		DE		D-E		EE		EL	
	EB	EB	EB	EB	EB	EB	EB	EB	EB	EB	EB	EB	EB	EB	EB	EB	EB	EB	EB	EB	EB	EB
	64.2	52.1	64.2	64.2	64.2	52.1	64.2	64.2	52.1	64.2	64.2	52.1	64.2	52.1	64.2	52.1	64.2	52.1	64.2	64.2	52.1	64.2
Maintenir l'ordre dans le pays	24	+1	25	28	25	-2	28	29	+4	27	+8	28	+7	29	+3	32	31	+2				
Augmenter la participation des citoyens aux décisions du Gouvernement	22	-1	23	24	23	+1	24	22	-6	26	-1	25	-3	24	-8	22	27	+4				
Combattre la hausse des prix	29	+2	29	33	25	-2	28	12	+3	27	+2	28	+2	32	+3	31	30	+1				
Garantir la liberté d'expression	20	-3	19	11	26	+6	17	35	-1	18	-7	18	-4	14	+2	10	11	-7				
NSP	4	0	4	5	2	-2	3	2	0	2	-1	2	-1	1	-1	4	1	0				

	ES		FR		IE		IT		CY		LV		LT		LU		HU		MT		NL		AT	
	EB	EB	EB	EB	EB	EB	EB	EB	EB	EB	EB	EB	EB	EB	EB	EB	EB	EB	EB	EB	EB	EB	EB	EB
	64.2	52.1	64.2	52.1	64.2	52.1	64.2	52.1	64.2	52.1	64.2	52.1	64.2	52.1	64.2	52.1	64.2	52.1	64.2	52.1	64.2	52.1	64.2	52.1
Maintaining order in the country	23	+6	28	+7	27	+1	11	-17	24	29	28	22	+2	31	25	28	+4	24	+5					
Giving people more say in important Government decisions	15	-7	15	-6	20	-10	26	+6	23	26	26	17	-9	23	28	24	-3	22	-7					
Fighting rising prices	32	+2	29	+3	32	+6	42	+8	33	33	30	28	+13	31	24	18	+3	36	+11					
Protecting freedom of speech	17	-10	24	-4	14	-1	16	+3	19	8	10	31	-1	10	20	29	-2	13	-10					
DK	12	+7	3	-1	7	+4	6	+1	1	3	6	2	-5	5	4	1	-1	5	+1					

	PL		PT		SI		SK		FI		SE		UK		BG		HR		RO		TR	
	EB	EB	EB	EB	EB	EB	EB	EB	EB	EB	EB	EB	EB	EB	EB	EB	EB	EB	EB	EB	EB	EB
	64.2	64.2	52.1	64.2	64.2	64.2	52.1	64.2	52.1	64.2	52.1	64.2	52.1	64.2	52.1	64.2	64.2	64.2	64.2	64.2	64.2	64.2
Maintenir l'ordre dans le pays	27	33	+4	26	22	25	+1	27	+3	25	+1	27	+1	27	26	26	19					
Augmenter la participation des citoyens aux décisions du Gouvernement	23	21	+4	21	28	20	-8	29	+1	26	+5	24	24	17	24							
Combattre la hausse des prix	36	26	-6	30	33	28	+12	12	-7	20	-8	37	34	37	31							
Garantir la liberté d'expression	9	14	-4	19	12	25	-3	31	+5	25	+3	6	13	13	18							
NSP	5	6	+2	4	5	2	-2	1	-3	4	0	6	3	8	9							

QA34 Parmi la liste d'actions suivante, pourriez-vous me dire quelles devraient être, pour vous, les trois actions que l'Union européenne devrait poursuivre en priorité. (MAX. 3 REPONSES)

QA34 From the following list of actions, could you tell me what should be, for you, the three actions that the European Union should follow in priority. (MAX. 3 ANSWERS)

	EU25		EU25		EU15		NMS		BE		CZ		DK		D-W		DE		D-E		EE	
	EB	EB	EB	EB	EB	EB	EB	EB	EB	EB	EB	EB	EB	EB	EB	EB	EB	EB	EB	EB	EB	EB
	64.2	63.4	64.2	64.2	64.2	64.2	64.2	64.2	64.2	63.4	64.2	63.4	64.2	63.4	64.2	63.4	64.2	63.4	64.2	63.4	64.2	63.4
Accueillir de nouveaux Pays membres	4	0	4	4	3	0	5	-2	5	+1	3	0	3	+1	3	+1	3	+2	2	-1		
Etre plus proche des citoyens européens, p.e. en les informant davantage sur l'UE, ses politiques\ institutions	17	-2	19	10	22	-6	18	-1	19	-4	26	-1	26	-1	26	-1	26	+2	12	-5		
Réussir la mise en place de la monnaie unique européenne, l'euro	8	-2	7	10	8	-4	12	-4	12	-1	7	-1	7	-1	7	-1	8	+1	12	+1		
Lutter contre la pauvreté et l'exclusion sociale	44	0	42	56	53	+3	43	-4	46	+2	40	+1	42	+1	48	-1	59	+3				
Protéger l'environnement	20	+1	21	20	27	+4	26	+1	39	-3	17	+5	17	+5	17	+4	17	+4	24	+4		
Garantir la qualité des produits alimentaires	11	+3	11	11	13	+3	12	+5	17	+1	10	+3	9	+2	7	+2	10	+3				
Protéger les consommateurs et garantir la qualité des autres produits	8	0	8	8	8	+2	10	+2	7	+2	10	0	10	+1	6	-1	5	0				
Lutter contre le chômage	43	-4	40	61	56	0	45	-2	21	-3	52	-7	54	-6	60	-3	39	0				
Réformer les institutions de l'UE et leur fonctionnement	5	0	5	4	3	-1	6	+1	7	0	6	0	6	0	5	-2	2	-3				
Lutter contre le crime organisé et le trafic de drogue	25	0	25	24	21	-2	29	-1	29	-1	23	0	23	-1	24	-1	38	-2				
Affirmer l'importance politique et diplomatique de l'UE dans le monde	4	-1	4	3	6	+1	3	-3	4	0	4	0	4	0	4	+1	3	-1				
Préserver la paix et la sécurité en Europe	28	-3	28	27	25	-3	28	-1	37	-2	33	-4	35	-3	39	-3	34	+3				
Garantir les droits de l'individu et le respect des principes démocratiques en Europe	12	-2	13	8	14	-3	13	-3	15	-1	11	-1	11	-1	10	+1	8	-7				
Lutter contre le terrorisme	23	+4	24	17	21	+8	24	+9	25	+9	19	+3	19	+4	18	+6	13	+4				
Lutter contre l'immigration clandestine	15	0	17	4	10	-3	7	0	7	-4	18	+1	17	0	13	-6	9	+3				
Autre (SPONTANE)	1	0	1	0	1	0	0	0	0	0	1	-1	1	-1	1	+1	0	-2				
Aucune de celles-ci (SPONTANE)	1	0	1	0	0	0	0	0	0	0	0	-1	1	0	1	0	0	0				
NSP	3	+1	3	2	1	+1	1	0	1	+1	1	0	1	0	1	0	0	+1				

	EL		ES		FR		IE		IT		CY		LV		LT		LU	
	EB	EB	EB	EB	EB	EB	EB	EB	EB	EB	EB	EB	EB	EB	EB	EB	EB	EB
	64.2	63.4	64.2	63.4	64.2	63.4	64.2	63.4	64.2	63.4	64.2	63.4	64.2	63.4	64.2	63.4	64.2	63.4
Welcoming new Member Countries	2	-2	3	0	2	0	10	+2	6	-4	2	-1	3	-2	4	-4	1	-2
Getting closer to European citizens, for example by giving them more information about the EU, its policies and its institutions	12	-4	11	-1	16	-4	15	-3	21	-4	25	0	8	-1	8	0	13	-11
Successfully implementing the single European currency, the euro	15	-1	6	-4	7	0	12	-3	10	-5	5	-2	10	-1	15	-2	7	-5
Fighting poverty and social exclusion	52	-12	38	0	53	-1	42	0	35	+4	52	+4	67	+5	65	-2	42	-3
Protecting the environment	15	-1	15	+2	28	+5	24	-2	16	0	19	+8	19	+7	14	-1	20	-2
Guaranteeing the quality of food products	26	+10	6	+4	8	+2	19	+6	18	+7	24	+5	14	+1	13	+3	20	+5
Protecting consumers and guaranteeing the quality of other products	7	0	5	+3	6	-2	13	0	13	-1	12	-10	6	0	6	0	11	+2
Fighting unemployment	61	0	27	-10	57	-6	20	-4	36	-2	40	+7	46	-5	53	-8	44	0
Reforming the institutions of the EU and the way they work	3	-1	2	0	4	0	5	-1	3	-2	2	0	2	0	3	0	6	+3
Fighting organised crime and drug trafficking	17	-2	18	-2	21	+1	39	+5	22	+4	35	-10	27	+6	33	-5	38	+8
Asserting the political and diplomatic importance of the EU around the world	5	+2	3	-2	6	-3	4	0	4	-4	3	-1	4	-1	4	0	5	-2
Maintaining peace and security in Europe	34	+5	25	-8	28	0	20	-2	21	-4	33	-1	30	-6	24	-1	42	+7

Guaranteeing the rights of the individual and respect for the principles of democracy in Europe	9	-1	9	0	15	-5	13	-3	12	-2	22	+2	12	-1	10	-2	17	+1
Fighting terrorism	9	+3	32	-9	20	+9	16	+4	18	+4	6	0	12	+4	12	+4	15	+3
Fighting illegal immigration	14	+2	25	+7	14	-2	17	-3	15	+3	7	-3	7	+2	3	-3	10	-2
Other (SPONTANEOUS)	0	0	2	+1	0	0	1	0	0	-1	0	-1	0	0	0	-1	0	-1
None of them (SPONTANEOUS)	1	+1	1	+1	1	+1	0	0	1	0	0	0	0	-2	0	-1	0	0
DK	0	-1	10	+4	0	-1	4	0	3	+2	1	0	2	-1	2	0	1	+1

EUROBAROMETER 64.2

QA34 Parmi la liste d'actions suivante, pourriez-vous me dire quelles devraient être, pour vous, les trois actions que l'Union européenne devrait poursuivre en priorité. (MAX. 3 REPONSES)

QA34 From the following list of actions, could you tell me what should be, for you, the three actions that the European Union should follow in priority. (MAX. 3 ANSWERS)

	HU		MT		NL		AT		PL		PT		SI		SK		FI	
	EB	EB	EB	EB	EB	EB	EB	EB	EB	EB	EB	EB	EB	EB	EB	EB	EB	EB
	64.2	63.4	64.2	63.4	64.2	63.4	64.2	63.4	64.2	63.4	64.2	63.4	64.2	63.4	64.2	63.4	64.2	63.4
Accueillir de nouveaux Pays membres	6	-4	5	+1	4	0	6	+2	3	0	4	-1	5	0	4	-6	1	-1
Etre plus proche des citoyens européens, p.e. en les informant davantage sur l'UE, ses politiques\ institutions	8	-3	14	-4	37	-2	18	-8	8	+2	15	-4	6	-1	14	-2	20	+1
Réussir la mise en place de la monnaie unique européenne, l'euro	14	-3	14	+8	4	-3	5	-4	7	-2	8	+2	12	-1	14	-2	7	-2
Lutter contre la pauvreté et l'exclusion sociale	46	-6	28	-6	41	+3	45	0	60	-4	60	+8	68	+4	57	+7	50	-2
Protéger l'environnement	29	+1	30	-6	24	-2	20	+7	15	+1	16	-1	27	-3	20	-2	27	+6
Garantir la qualité des produits alimentaires	21	+2	12	+2	7	0	16	+1	6	+2	16	+2	13	+5	19	+4	15	+1
Protéger les consommateurs et garantir la qualité des autres produits	14	+2	7	-1	7	+1	6	0	5	0	12	+1	7	+1	10	+2	7	+1
Lutter contre le chômage	51	-2	48	+2	22	-1	55	+2	73	-6	59	+3	62	-3	48	-1	38	-12
Réformer les institutions de l'UE et leur fonctionnement	2	0	5	+2	12	-1	8	0	4	0	4	0	3	+1	4	0	5	+1
Lutter contre le crime organisé et le trafic de drogue	17	-2	19	-3	29	-1	28	-4	24	-2	22	-1	20	+2	24	0	40	0
Affirmer l'importance politique et diplomatique de l'UE dans le monde	2	0	1	0	6	-1	4	-1	4	-1	4	0	4	0	5	0	2	0
Préserver la paix et la sécurité en Europe	31	-6	23	-4	31	-3	25	-1	25	-1	30	+2	28	-6	32	-1	36	-5
Garantir les droits de l'individu et le respect des principes démocratiques en Europe	8	0	9	-9	25	-1	11	-2	5	-4	7	-2	12	-3	11	-2	17	+3
Lutter contre le terrorisme	17	+5	11	+1	30	+7	12	+4	16	+3	10	+2	12	+1	18	+5	13	+3
Lutter contre l'immigration clandestine	6	+1	42	+10	9	+1	17	-1	3	+1	7	-3	4	0	6	+1	8	+3
Autre (SPONTANE)	1	+1	0	0	0	-1	1	0	0	0	1	+1	0	-1	0	0	0	0
Aucune de celles-ci (SPONTANE)	0	0	0	0	0	0	1	0	1	+1	0	0	0	0	0	0	0	0
NSP	3	+1	6	+2	1	0	1	0	3	+2	2	-3	3	+1	1	0	0	0

	SE		UK		BG		HR		RO		TR		CY (tcc)	
	EB	EB	EB	EB	EB	EB	EB	EB	EB	EB	EB	EB	EB	EB
	64.2	63.4	64.2	63.4	64.2	63.4	64.2	63.4	64.2	63.4	64.2	63.4	64.2	63.4
Welcoming new Member Countries	4	-1	3	-1	12	-5	6	-4	3	-2	22	-7	24	-9
Getting closer to European citizens, for example by giving them more information about the EU, its policies and its institutions	18	+1	13	-1	13	-4	11	-2	14	-4	16	+3	23	+5
Successfully implementing the single European currency, the euro	7	-1	4	0	8	+1	5	-1	10	-8	10	+2	8	-3
Fighting poverty and social exclusion	48	-2	34	+1	68	-1	66	-2	63	-5	31	-9	36	+4
Protecting the environment	42	+9	21	-1	10	0	13	+2	15	-2	9	-5	11	-6
Guaranteeing the quality of food products	11	-1	5	0	8	+2	11	-1	12	+1	8	-4	15	+5
Protecting consumers and guaranteeing the quality of other products	2	-3	2	-2	8	0	9	-1	11	0	9	+4	10	+6
Fighting unemployment	37	-4	14	-1	41	-1	60	-2	34	+9	54	-18	37	-6
Reforming the institutions of the EU and the way they work	6	-2	7	0	3	0	1	-2	8	+1	6	+2	11	+6
Fighting organised crime and drug trafficking	35	-4	40	0	45	+12	31	+3	26	+1	17	+5	15	+2
Asserting the political and diplomatic importance of the EU around the world	2	0	4	0	2	-3	2	0	3	-1	8	+6	4	0
Maintaining peace and security in Europe	37	+1	28	-3	32	+2	28	+1	29	+2	9	-1	9	-2
Guaranteeing the rights of the individual and respect for the principles of democracy in Europe	21	0	12	-7	9	-1	11	-2	12	-4	7	+1	17	+10
Fighting terrorism	20	+8	40	+6	10	+2	15	+7	11	+2	34	-3	13	-2
Fighting illegal immigration	5	0	27	-8	2	0	1	0	5	0	4	0	6	+2
Other (SPONTANEOUS)	0	-1	0	0	0	0	0	0	2	+2	1	+1	0	0
None of them (SPONTANEOUS)	1	+1	3	+2	0	0	1	0	1	+1	1	0	1	0
DK	0	-1	8	+3	5	-1	3	-1	6	+1	8	+5	10	+2

QA35 Selon vous, les décisions concernant la politique européenne de défense devraient-elles être prises par les Gouvernements nationaux, l'OTAN ou l'Union européenne ?
 QA35 In your opinion, should decisions concerning European defence policy be taken by national Governments, by NATO or by the European Union?

	EU15		EU15		EU25		NMS		BE		CZ		DK		D-W		DE		D-E		EE	
	EB	EB	EB	EB	EB	EB	EB	EB	EB	EB	EB	EB	EB	EB	EB	EB	EB	EB	EB	EB	EB	EB
	64.2	61.0	64.2	61.0	64.2	61.0	64.2	61.0	64.2	61.0	64.2	61.0	64.2	61.0	64.2	61.0	64.2	61.0	64.2	61.0	64.2	61.0
Les Gouvernements nationaux	24	-1	23	19	10	-5	20	-14	30	-3	20	-4	20	-5	19	-10	21	-12	21	-12	21	-12
OTAN	16	+3	18	26	24	+7	22	+10	45	+16	25	+9	22	+8	8	-1	16	+5	16	+5	16	+5
L'Union européenne	49	+3	48	43	61	+7	49	+17	20	-6	48	+4	52	+8	70	+24	46	+1	46	+1	46	+1
Autre (SPONTANE)	1	0	1	1	1	0	0	-2	1	0	0	0	0	0	0	0	1	0	2	+1	2	+1
NSP	11	-4	11	11	4	-10	9	-11	4	-7	7	-9	6	-10	3	-12	15	+5	15	+5	15	+5

	EL		ES		FR		IE		IT		CY		LV		LT		LU	
	EB	EB	EB	EB	EB	EB	EB	EB	EB	EB	EB	EB	EB	EB	EB	EB	EB	EB
	64.2	61.0	64.2	61.0	64.2	61.0	64.2	61.0	64.2	61.0	64.2	61.0	64.2	61.0	64.2	61.0	64.2	61.0
National Governments	31	-4	22	-6	21	0	38	-1	22	+9	13	-5	20	-6	9	-10	13	-3
NATO	3	+2	11	-3	9	+1	7	-2	11	0	1	0	26	+9	30	+16	16	-1
The European Union	62	+6	39	-2	59	+7	34	0	57	-6	80	+7	44	-3	40	-4	62	+5
Other (SPONTANEOUS)	1	0	1	-1	0	0	1	0	0	-1	1	+1	2	+2	3	+2	2	+1
DK	3	-4	27	+13	10	-8	20	+2	10	-1	5	-3	9	-1	18	-5	7	-3

	HU		MT		NL		AT		PL		PT		SI		SK		FI	
	EB	EB	EB	EB	EB	EB	EB	EB	EB	EB	EB	EB	EB	EB	EB	EB	EB	EB
	64.2	61.0	64.2	61.0	64.2	61.0	64.2	61.0	64.2	61.0	64.2	61.0	64.2	61.0	64.2	61.0	64.2	61.0
Les Gouvernements nationaux	14	0	43	-3	20	-2	35	-4	20	-11	20	-12	20	+3	24	+4	40	-1
OTAN	24	+5	5	+2	22	+1	9	-1	30	+10	10	+2	21	+5	16	+3	3	-1
L'Union européenne	46	-6	43	+3	52	+5	42	+7	39	+5	54	+9	48	-8	54	+1	53	+4
Autre (SPONTANE)	0	-1	1	0	1	0	3	+1	1	+1	0	-1	3	+2	1	0	1	+1
NSP	15	+2	9	-1	5	-5	10	-5	10	-4	15	0	8	-1	6	-7	4	-1

	SE		UK		BG		HR	RO		TR	CY (tcc)
	EB	EB	EB	EB	EB	EB	EB	EB	EB	EB	EB
	64.2	61.0	64.2	61.0	64.2	61.0	64.2	64.2	61.0	64.2	64.2
National Governments	43	+3	34	+1	16	+1	29	20	+2	26	21
NATO	5	0	25	+4	7	+1	13	18	+4	17	20
The European Union	46	+1	30	+4	56	-8	45	44	-7	38	42
Other (SPONTANEOUS)	0	-1	0	-1	1	0	0	0	-1	1	1
DK	5	-4	12	-7	20	+6	12	19	+2	17	16

QA36 Avec laquelle des deux propositions suivantes, êtes-vous le plus d'accord ?
 QA36 With which of the following two statements do you most agree?

		EU25		EU25		EU15		NMS		BE		CZ		DK		D-W		DE		D-E		EE	
		EB	EB	EB	EB	EB	EB	EB	EB	EB	EB	EB	EB	EB	EB	EB	EB	EB	EB	EB	EB	EB	EB
		64.2	63.4	64.2	63.4	64.2	63.4	64.2	63.4	64.2	63.4	64.2	63.4	64.2	63.4	64.2	63.4	64.2	63.4	64.2	63.4	64.2	63.4
Compte tenu de ses objectifs politiques, l'UE devrait avoir plus de moyens financiers		32	0	31	39	37	0	31	+2	21	+4	24	-1	25	0	27	+2	42	-2				
Les objectifs politiques de l'UE ne justifient pas une augmentation du budget de l'Union		49	-1	50	43	58	+1	60	+1	69	-4	65	-1	66	0	68	+4	33	+2				
NSP		19	+1	19	18	5	-1	10	-2	10	0	11	+2	10	+1	5	-5	25	-1				

		EL		ES		FR		IE		IT		CY		LV		LT		LU	
		EB	EB	EB	EB	EB	EB	EB	EB	EB	EB	EB	EB	EB	EB	EB	EB	EB	EB
		64.2	63.4	64.2	63.4	64.2	63.4	64.2	63.4	64.2	63.4	64.2	63.4	64.2	63.4	64.2	63.4	64.2	63.4
The EU should have greater financial means given its political objectives		59	+9	31	0	34	-2	32	+1	40	+3	61	+4	28	-2	30	+6	30	0
The EU's political objectives do not justify an increase in the Union's budget		23	-6	35	-7	46	-1	28	-5	36	-3	17	-3	51	+4	36	-8	54	+4
DK		17	-4	35	+8	20	+3	39	+2	24	+1	22	-1	20	-3	33	+1	16	-4

		HU		MT		NL		AT		PL		PT		SI		SK		FI	
		EB	EB	EB	EB	EB	EB	EB	EB	EB	EB	EB	EB	EB	EB	EB	EB	EB	EB
		64.2	63.4	64.2	63.4	64.2	63.4	64.2	63.4	64.2	63.4	64.2	63.4	64.2	63.4	64.2	63.4	64.2	63.4
Compte tenu de ses objectifs politiques, l'UE devrait avoir plus de moyens financiers		48	-1	57	+3	25	+3	23	+1	42	-1	44	0	25	-3	24	+3	26	+3
Les objectifs politiques de l'UE ne justifient pas une augmentation du budget de l'Union		27	-4	14	-3	63	-8	63	-1	40	0	32	+2	61	-1	65	+4	65	-4
NSP		25	+5	28	0	12	+4	14	0	18	+1	24	-1	14	+4	12	-6	9	+1

		SE		UK		BG		HR		RO		TR		CY (tcc)	
		EB	EB	EB	EB	EB	EB	EB	EB	EB	EB	EB	EB	EB	EB
		64.2	63.4	64.2	63.4	64.2	63.4	64.2	63.4	64.2	63.4	64.2	63.4	64.2	63.4
The EU should have greater financial means given its political objectives		17	-4	26	+1	42	-2	44	0	61	-2	42	-15	55	-4
The EU's political objectives do not justify an increase in the Union's budget		70	+3	53	+2	21	+2	39	+2	13	0	20	+4	19	+4
DK		12	0	21	-3	37	0	17	-2	26	+1	39	+13	27	+2

QA37 A votre avis, dans quel domaine l'Union européenne dépense-t-elle la plus grande partie de son budget ?

QA37 On which of the following do you think most of the European Union budget is spent?

	EU25		EU15		NMS		BE		CZ		DK		D-W		DE		D-E		EE	
	EB	EB	EB	EB	EB	EB	EB	EB	EB	EB	EB	EB	EB	EB	EB	EB	EB	EB	EB	EB
	64.2	63.4	64.2	64.2	64.2	63.4	64.2	63.4	64.2	63.4	64.2	63.4	64.2	63.4	64.2	63.4	64.2	63.4	64.2	63.4
L'emploi et les affaires sociales	8	-1	8	10	10	+2	11	-1	5	+2	6	+1	5	0	5	0	7	-3	7	-3
L'agriculture	17	0	16	23	18	-2	15	+2	45	0	17	-1	16	0	13	+2	16	-3	16	-3
La recherche scientifique	6	+1	6	5	6	0	6	0	3	0	5	+3	5	+2	5	0	6	+1	6	+1
Les aides régionales	8	0	7	10	4	+1	14	-2	6	-1	7	-3	8	-3	10	-4	11	0	11	0
La politique étrangère et l'aide aux pays en-dehors de l'UE	13	0	13	11	20	0	17	+2	10	+1	14	+4	14	+3	17	+4	17	+1	17	+1
Les frais administratifs et les frais de personnel, les bâtiments	31	0	32	25	37	-2	25	-1	24	-2	43	-1	43	-1	43	+2	19	+3	19	+3
Autre (SPONTANE)	1	0	1	0	1	0	0	0	0	-1	0	-1	0	-1	0	-1	1	0	1	0
NSP	17	+1	17	15	4	+1	13	+1	7	+1	8	-2	8	-2	7	-2	23	+1	23	+1

	EL		ES		FR		IE		IT		CY		LV		LT		LU	
	EB	EB	EB	EB	EB	EB	EB	EB	EB	EB	EB	EB	EB	EB	EB	EB	EB	EB
	64.2	63.4	64.2	63.4	64.2	63.4	64.2	63.4	64.2	63.4	64.2	63.4	64.2	63.4	64.2	63.4	64.2	63.4
Employment and social affairs	7	-1	5	-1	6	-2	9	-1	13	-3	8	+2	8	0	10	-1	7	-1
Agriculture	7	-1	11	+2	21	-2	18	+1	10	+2	13	-6	23	+1	25	-2	22	+1
Scientific research	11	-1	6	+1	7	+2	4	0	9	-1	11	0	3	0	4	0	2	-2
Regional aid	13	-6	6	-1	6	+2	13	0	7	-1	9	+3	11	0	4	0	5	0
Foreign policy and aid to countries outside the EU	17	+5	7	-3	19	-2	10	0	10	0	11	-1	13	-4	14	-2	17	-4
Administrative and personnel costs, buildings	25	+5	27	0	26	+1	25	-2	26	0	23	-1	27	+6	16	+3	32	0
Other (SPONTANEOUS)	1	+1	3	+1	1	+1	0	-1	1	0	0	0	1	+1	1	-1	0	-1
DK	19	0	36	+3	14	+1	21	+4	23	+2	25	+4	15	-3	26	+3	13	+3

	HU		MT		NL		AT		PL		PT		SI		SK		FI	
	EB	EB	EB	EB	EB	EB	EB	EB	EB	EB	EB	EB	EB	EB	EB	EB	EB	EB
	64.2	63.4	64.2	63.4	64.2	63.4	64.2	63.4	64.2	63.4	64.2	63.4	64.2	63.4	64.2	63.4	64.2	63.4
L'emploi et les affaires sociales	10	-1	17	+3	8	+1	13	+4	10	0	9	0	5	-3	12	+2	7	0
L'agriculture	15	-3	9	-3	30	+2	12	0	30	-6	6	0	24	+2	5	-3	21	-2
La recherche scientifique	6	-2	9	+2	1	-2	5	+1	4	+2	9	0	5	0	8	+4	3	+1
Les aides régionales	8	-3	15	0	4	0	10	-4	10	+3	9	-5	5	-2	10	-4	13	-3
La politique étrangère et l'aide aux pays en-dehors de l'UE	11	-1	11	+1	14	-3	9	-1	8	-1	14	+3	11	-2	17	+1	9	-1
Les frais administratifs et les frais de personnel, les bâtiments	20	+3	21	-5	33	-2	34	-3	26	+1	21	-1	40	+4	34	0	44	+4
Autre (SPONTANE)	1	0	0	0	1	+1	2	0	0	0	2	+1	3	+1	0	0	0	0
NSP	29	+7	18	+1	10	+4	16	+4	12	+1	30	+2	8	+1	13	0	2	0

	SE		UK		BG		HR		RO		TR		CY (tcc)	
	EB	EB	EB	EB	EB	EB	EB	EB	EB	EB	EB	EB	EB	EB
	64.2	63.4	64.2	63.4	64.2	63.4	64.2	63.4	64.2	63.4	64.2	63.4	64.2	63.4
Employment and social affairs	4	-1	9	+2	12	-3	9	0	13	-3	16	-2	17	+1
Agriculture	37	+2	16	+3	5	-2	6	+3	8	-3	6	-3	9	+2
Scientific research	1	0	4	+1	3	-2	8	+1	7	+2	17	-6	18	-10
Regional aid	10	-4	5	-2	5	0	7	0	10	0	10	+4	8	0
Foreign policy and aid to countries outside the EU	7	0	14	+1	14	-3	15	-1	17	0	9	-9	14	+4
Administrative and personnel costs, buildings	38	+3	34	-3	13	+2	35	0	11	+4	5	+1	3	-1
Other (SPONTANEOUS)	0	0	0	-1	0	0	1	0	2	+1	1	0	2	+2
DK	2	-2	17	-3	48	+8	18	-4	33	+1	37	+15	29	+2

QA38a.1 A vos yeux, les Etats-Unis jouent-ils plutôt un rôle positif, plutôt un rôle négatif ou ni l'un ni l'autre en ce qui concerne ... ?

La paix dans le monde

QA38a.1 In your opinion, would you say that the United States tend to play a positive role, a negative role or neither a positive nor a negative role regarding...?

Peace in the world

	EU25		EU15		NMS		BE		CZ		DK		D-W		DE		D-E		EE	
	EB	EB	EB	EB	EB	EB	EB	EB	EB	EB	EB	EB	EB	EB	EB	EB	EB	EB	EB	EB
	64.2	63.4	64.2	64.2	64.2	63.4	64.2	63.4	64.2	63.4	64.2	63.4	64.2	63.4	64.2	63.4	64.2	63.4	64.2	63.4
Positif	24	-1	21	35	18	-2	46	+3	31	+2	21	-1	19	-2	12	-6	30	0		
Négatif	53	-2	56	37	64	0	28	-8	48	-2	61	-3	64	-2	76	+4	38	-4		
Ni l'un ni l'autre	19	+3	18	23	17	+1	24	+5	20	+2	16	+4	15	+3	12	+3	22	+2		
NSP	4	0	4	5	1	0	2	0	2	-1	2	+1	2	+1	2	+1	1	0	10	+2

	EL		ES		FR		IE		IT		CY		LV		LT		LU	
	EB	EB	EB	EB	EB	EB	EB	EB	EB	EB	EB	EB	EB	EB	EB	EB	EB	EB
	64.2	63.4	64.2	63.4	64.2	63.4	64.2	63.4	64.2	63.4	64.2	63.4	64.2	63.4	64.2	63.4	64.2	63.4
Positive	4	-2	13	+1	14	-1	27	-1	31	-3	8	+2	26	-4	41	-8	20	-2
Negative	90	+5	60	-7	65	0	51	-1	40	-4	75	-8	41	+1	26	+3	61	+3
Neither positive nor negative	6	-2	15	+5	18	+2	16	+3	23	+3	16	+7	24	+3	26	+5	18	+1
DK	1	0	12	+2	2	-2	7	+1	6	+3	2	0	9	-1	7	0	2	-1

	HU		MT		NL		AT		PL		PT		SI		SK		FI	
	EB	EB	EB	EB	EB	EB	EB	EB	EB	EB	EB	EB	EB	EB	EB	EB	EB	EB
	64.2	63.4	64.2	63.4	64.2	63.4	64.2	63.4	64.2	63.4	64.2	63.4	64.2	63.4	64.2	63.4	64.2	63.4
Positif	25	-5	42	+2	34	0	14	-4	37	+4	18	-3	15	-3	27	-7	12	-1
Négatif	42	-4	26	-4	46	0	62	0	36	-3	58	+2	65	-5	45	+3	68	-1
Ni l'un ni l'autre	28	+9	23	0	19	+1	19	+3	22	+1	15	+2	18	+7	24	+3	18	+2
NSP	6	+1	9	+2	1	0	4	+1	6	0	9	-1	2	+1	5	+1	1	-1

	SE		UK		BG		HR		RO		TR		CY (tcc)	
	EB	EB	EB	EB	EB	EB	EB	EB	EB	EB	EB	EB	EB	EB
	64.2	63.4	64.2	63.4	64.2	63.4	64.2	63.4	64.2	63.4	64.2	63.4	64.2	63.4
Positive	22	-1	30	+1	28	+4	13	-1	49	-8	19	+5	20	+3
Negative	54	-3	46	-1	38	-7	63	-1	24	+2	65	-12	66	0
Neither positive nor negative	20	+3	20	+2	24	+5	19	+1	16	+3	8	+3	10	0
DK	3	-1	4	-2	11	0	4	0	11	+4	8	+5	4	-3

QA38a.2 A vos yeux, les Etats-Unis jouent-ils plutôt un rôle positif, plutôt un rôle négatif ou ni l'un ni l'autre en ce qui concerne ... ?

La lutte contre le terrorisme

QA38a.2 In your opinion, would you say that the United States tend to play a positive role, a negative role or neither a positive nor a negative role regarding...?

The fight against terrorism

	EU25		EU25		EU15		NMS		BE		CZ		DK		D-W		DE		D-E		EE	
	EB	EB	EB	EB	EB	EB	EB	EB	EB	EB	EB	EB	EB	EB	EB	EB	EB	EB	EB	EB	EB	EB
	64.2	63.4	64.2	63.4	64.2	63.4	64.2	63.4	64.2	63.4	64.2	63.4	64.2	63.4	64.2	63.4	64.2	63.4	64.2	63.4	64.2	63.4
Positif	38	-5	35	56	35	-4	69	+3	47	-1	38	-1	37	-1	37	-1	32	-4	45	-3		
Négatif	40	+2	44	24	50	+5	17	-2	34	0	41	-2	43	-1	50	+1	25	-2				
Ni l'un ni l'autre	16	+2	17	16	14	0	13	+1	16	+2	17	+2	17	+2	17	+2	16	+2	20	+4		
NSP	5	0	5	5	1	-1	1	-2	3	-1	3	0	3	+1	2	+1	10	+1				

	EL		ES		FR		IE		IT		CY		LV		LT		LU	
	EB	EB	EB	EB	EB	EB	EB	EB	EB	EB	EB	EB	EB	EB	EB	EB	EB	EB
	64.2	63.4	64.2	63.4	64.2	63.4	64.2	63.4	64.2	63.4	64.2	63.4	64.2	63.4	64.2	63.4	64.2	63.4
Positive	7	-6	19	-2	30	-11	37	+3	39	-4	16	+1	43	-5	58	-4	35	-2
Negative	83	+10	55	-3	48	+9	43	-4	34	-1	65	-8	30	+3	16	+1	50	+7
Neither positive nor negative	10	-2	14	+4	17	+2	13	0	21	+2	17	+7	18	+3	19	+3	13	-3
DK	1	-1	12	+1	4	-1	7	+1	5	+2	3	+1	10	+1	7	-1	2	-2

	HU		MT		NL		AT		PL		PT		SI		SK		FI	
	EB	EB	EB	EB	EB	EB	EB	EB	EB	EB	EB	EB	EB	EB	EB	EB	EB	EB
	64.2	63.4	64.2	63.4	64.2	63.4	64.2	63.4	64.2	63.4	64.2	63.4	64.2	63.4	64.2	63.4	64.2	63.4
Positif	48	-7	54	0	51	-6	29	-4	59	+1	26	-3	18	-8	49	-4	32	-4
Négatif	30	+3	21	-1	33	+4	49	+4	21	+1	51	+2	60	+1	29	0	50	+1
Ni l'un ni l'autre	17	+5	16	0	15	+2	18	0	15	-1	14	+1	19	+6	19	+4	16	+3
NSP	5	0	9	+1	1	-1	4	0	5	-1	8	-2	3	+1	3	-1	2	0

	SE		UK		BG		HR		RO		TR		CY (tcc)	
	EB	EB	EB	EB	EB	EB	EB	EB	EB	EB	EB	EB	EB	EB
	64.2	63.4	64.2	63.4	64.2	63.4	64.2	63.4	64.2	63.4	64.2	63.4	64.2	63.4
Positive	42	-3	45	-9	46	+4	22	-3	63	-11	17	+1	27	+7
Negative	39	+2	35	+7	22	-6	53	+1	13	+3	65	-9	57	-4
Neither positive nor negative	15	+2	15	+3	22	+5	20	+1	13	+3	8	+2	12	0
DK	4	-1	5	-1	10	-2	5	0	11	+4	10	+6	4	-3

QA38a.3 A vos yeux, les Etats-Unis jouent-ils plutôt un rôle positif, plutôt un rôle négatif ou ni l'un ni l'autre en ce qui concerne ... ?

La croissance de l'économie mondiale

QA38a.3 In your opinion, would you say that the United States tend to play a positive role, a negative role or neither a positive nor a negative role regarding...?

Growth of the world economy

	EU25		EU25		EU15		NMS		BE		CZ		DK		D-W		DE		D-E		EE	
	EB	EB	EB	EB	EB	EB	EB	EB	EB	EB	EB	EB	EB	EB	EB	EB	EB	EB	EB	EB	EB	EB
	64.2	63.4	64.2	63.4	64.2	63.4	64.2	63.4	64.2	63.4	64.2	63.4	64.2	63.4	64.2	63.4	64.2	63.4	64.2	63.4	64.2	63.4
Positif	37	-1	34	55	29	-3	58	+3	49	+2	37	-3	38	-3	42	-3	51	-5				
Négatif	33	-2	36	16	46	-1	15	-2	17	-7	33	-2	33	-2	29	-4	11	-1				
Ni l'un ni l'autre	21	+2	21	20	22	+3	24	+2	24	+7	23	+3	23	+4	26	+7	21	+3				
NSP	9	0	9	9	3	+1	3	-2	9	-3	7	+1	6	+1	3	0	17	+3				

	EL		ES		FR		IE		IT		CY		LV		LT		LU	
	EB	EB	EB	EB	EB	EB	EB	EB	EB	EB	EB	EB	EB	EB	EB	EB	EB	EB
	64.2	63.4	64.2	63.4	64.2	63.4	64.2	63.4	64.2	63.4	64.2	63.4	64.2	63.4	64.2	63.4	64.2	63.4
Positive	8	-6	25	-1	27	-3	47	-2	39	0	16	+4	40	-6	55	0	30	-5
Negative	76	+9	43	-4	48	0	22	-3	30	-1	55	-16	17	+1	12	+2	37	+1
Neither positive nor negative	14	-2	16	+5	16	+3	19	+2	23	0	21	+10	27	+3	21	-2	23	+5
DK	1	-3	16	0	9	0	12	+3	9	+3	8	+1	16	+2	12	0	10	0

	HU		MT		NL		AT		PL		PT		SI		SK		FI	
	EB	EB	EB	EB	EB	EB	EB	EB	EB	EB	EB	EB	EB	EB	EB	EB	EB	EB
	64.2	63.4	64.2	63.4	64.2	63.4	64.2	63.4	64.2	63.4	64.2	63.4	64.2	63.4	64.2	63.4	64.2	63.4
Positif	49	-4	43	-3	34	+3	34	-6	60	+6	34	-6	28	-7	44	-6	40	0
Négatif	22	+1	14	-2	32	-7	33	0	12	0	35	+5	39	+2	25	+3	33	0
Ni l'un ni l'autre	21	+3	26	+4	29	+5	26	+6	18	-6	18	+2	28	+4	26	+4	24	+2
NSP	9	+1	17	+1	6	0	8	+1	10	-1	13	-1	5	+1	5	-1	3	-2

	SE		UK		BG		HR		RO		TR		CY (tcc)	
	EB	EB	EB	EB	EB	EB	EB	EB	EB	EB	EB	EB	EB	EB
	64.2	63.4	64.2	63.4	64.2	63.4	64.2	63.4	64.2	63.4	64.2	63.4	64.2	63.4
Positive	49	+6	37	+3	43	-3	30	-6	49	-8	23	+1	31	+4
Negative	20	-6	30	-6	16	0	36	0	12	+1	54	-5	47	-6
Neither positive nor negative	19	+2	24	+6	22	+5	25	+5	22	+1	11	-1	15	+4
DK	12	-2	10	-2	19	-2	8	0	17	+5	11	+4	7	-1

QA38a.4 A vos yeux, les Etats-Unis jouent-ils plutôt un rôle positif, plutôt un rôle négatif ou ni l'un ni l'autre en ce qui concerne ... ?

La lutte contre la pauvreté dans le monde

QA38a.4 In your opinion, would you say that the United States tend to play a positive role, a negative role or neither a positive nor a negative role regarding...?

The fight against poverty in the world

	EU25		EU25		EU15		NMS		BE		CZ		DK		D-W		DE		D-E		EE	
	EB	EB	EB	EB	EB	EB	EB	EB	EB	EB	EB	EB	EB	EB	EB	EB	EB	EB	EB	EB	EB	EB
	64.2	63.4	64.2	63.4	64.2	63.4	64.2	63.4	64.2	63.4	64.2	63.4	64.2	63.4	64.2	63.4	64.2	63.4	64.2	63.4	64.2	63.4
Positif	20	0	17	34	14	+2	39	-1	14	-2	15	-1	14	0	10	+1	10	+1	10	+1	38	-2
Négatif	51	-1	55	28	66	-2	27	-3	53	-3	57	-3	57	-3	59	-3	68	0	68	0	17	-1
Ni l'un ni l'autre	22	+1	21	30	18	-1	31	+5	28	+6	23	+4	23	+4	22	+3	21	+1	21	+1	30	0
NSP	7	0	7	8	2	0	3	-1	5	-1	6	+1	6	+1	5	+1	5	+1	1	-2	15	+2

	EL		ES		FR		IE		IT		CY		LV		LT		LU	
	EB	EB	EB	EB	EB	EB	EB	EB	EB	EB	EB	EB	EB	EB	EB	EB	EB	EB
	64.2	63.4	64.2	63.4	64.2	63.4	64.2	63.4	64.2	63.4	64.2	63.4	64.2	63.4	64.2	63.4	64.2	63.4
Positive	3	-1	12	0	9	-2	29	+1	28	-1	11	+3	30	-4	51	0	14	-3
Negative	83	+7	58	-7	70	0	39	-4	40	-2	67	-10	22	0	13	+4	57	+1
Neither positive nor negative	13	-3	16	+5	16	+3	24	+4	23	-1	19	+8	34	+2	27	0	23	+3
DK	1	-2	14	+2	5	-1	9	0	9	+3	4	0	13	+1	10	-3	6	-1

	HU		MT		NL		AT		PL		PT		SI		SK		FI	
	EB	EB	EB	EB	EB	EB	EB	EB	EB	EB	EB	EB	EB	EB	EB	EB	EB	EB
	64.2	63.4	64.2	63.4	64.2	63.4	64.2	63.4	64.2	63.4	64.2	63.4	64.2	63.4	64.2	63.4	64.2	63.4
Positif	30	+3	39	-4	17	0	14	-3	35	+2	21	-3	12	-9	27	-5	13	+1
Négatif	34	+3	20	-3	56	0	58	+4	25	0	50	+4	57	+3	33	+1	61	-2
Ni l'un ni l'autre	29	-5	27	+4	25	0	22	-3	30	-2	18	0	26	+4	35	+5	24	+3
NSP	7	-1	14	+3	2	0	5	0	10	0	11	-1	4	+1	6	0	3	-1

	SE		UK		BG		HR		RO		TR		CY (tcc)	
	EB	EB	EB	EB	EB	EB	EB	EB	EB	EB	EB	EB	EB	EB
	64.2	63.4	64.2	63.4	64.2	63.4	64.2	63.4	64.2	63.4	64.2	63.4	64.2	63.4
Positive	11	0	27	0	29	+4	16	-4	44	-8	22	+6	22	+2
Negative	55	-4	44	-1	24	-4	53	+3	15	+2	56	-10	50	-5
Neither positive nor negative	28	+4	23	+2	29	+2	25	0	26	+2	12	+1	19	+4
DK	6	-1	6	-2	17	-3	5	-1	15	+4	10	+4	9	-2

QA38a.5 A vos yeux, les Etats-Unis jouent-ils plutôt un rôle positif, plutôt un rôle négatif ou ni l'un ni l'autre en ce qui concerne ... ?

La protection de l'environnement

QA38a.5 In your opinion, would you say that the United States tend to play a positive role, a negative role or neither a positive nor a negative role regarding...?

Protection of the environment

	EU25		EU25		EU15		NMS		BE		CZ		DK		D-W		DE		D-E		EE	
	EB	EB	EB	EB	EB	EB	EB	EB	EB	EB	EB	EB	EB	EB	EB	EB	EB	EB	EB	EB	EB	EB
	64.2	63.4	64.2	63.4	64.2	63.4	64.2	63.4	64.2	63.4	64.2	63.4	64.2	63.4	64.2	63.4	64.2	63.4	64.2	63.4	64.2	63.4
Positif	17	-1	13	36	10	-1	33	0	6	0	9	-1	9	0	8	+1	30	-2	31	+3	21	-3
Négatif	60	+1	65	33	72	-1	40	0	72	-3	71	-2	73	-2	79	-2	79	-2	79	-2	31	+3
Ni l'un ni l'autre	16	+1	14	21	16	+2	23	+1	17	+5	15	+2	14	+2	11	+1	21	+1	11	+1	21	-3
NSP	8	0	7	10	3	+1	3	-2	5	-3	5	+1	4	0	2	0	18	+2	2	0	18	+2

	EL		ES		FR		IE		IT		CY		LV		LT		LU	
	EB	EB	EB	EB	EB	EB	EB	EB	EB	EB	EB	EB	EB	EB	EB	EB	EB	EB
	64.2	63.4	64.2	63.4	64.2	63.4	64.2	63.4	64.2	63.4	64.2	63.4	64.2	63.4	64.2	63.4	64.2	63.4
Positive	8	0	12	0	8	-1	22	+3	30	+1	13	+4	28	-4	48	-2	8	-2
Negative	78	+5	58	-4	78	+1	49	-2	39	-1	64	-12	30	+5	16	+4	73	+1
Neither positive nor negative	12	-4	13	+3	8	0	18	0	21	-1	18	+8	26	-2	21	-2	13	0
DK	1	-2	17	+2	5	-1	12	0	10	0	5	0	16	+1	15	0	6	0

	HU		MT		NL		AT		PL		PT		SI		SK		FI	
	EB	EB	EB	EB	EB	EB	EB	EB	EB	EB	EB	EB	EB	EB	EB	EB	EB	EB
	64.2	63.4	64.2	63.4	64.2	63.4	64.2	63.4	64.2	63.4	64.2	63.4	64.2	63.4	64.2	63.4	64.2	63.4
Positif	32	-7	40	-1	9	+1	9	-4	40	+2	19	0	11	-7	26	-5	7	-4
Négatif	38	+6	24	-3	74	0	69	+3	28	+3	54	+2	66	+4	41	+5	73	+3
Ni l'un ni l'autre	21	0	20	0	13	-2	17	+1	20	-5	15	-1	19	+2	28	+2	16	+2
NSP	10	+1	16	+5	4	+1	5	0	12	0	12	-1	5	+2	6	0	4	0

	SE		UK		BG		HR		RO		TR		CY (tcc)	
	EB	EB	EB	EB	EB	EB	EB	EB	EB	EB	EB	EB	EB	EB
	64.2	63.4	64.2	63.4	64.2	63.4	64.2	63.4	64.2	63.4	64.2	63.4	64.2	63.4
Positive	6	-1	12	-2	35	+2	12	-7	44	-12	25	+1	29	+8
Negative	72	+3	68	+2	23	+1	58	+4	18	+4	52	-6	46	-7
Neither positive nor negative	16	0	14	+2	22	-1	22	+3	20	+1	12	+1	17	+4
DK	6	-2	7	-1	21	-2	8	0	18	+6	11	+5	8	-4

EUROBAROMETER 64.2

QA38b.1 Et à vos yeux, l'Union européenne joue-t-elle plutôt un rôle positif, plutôt un rôle négatif ou ni l'un ni l'autre en ce qui concerne ... ?

La paix dans le monde

QA38b.1 And in your opinion, does the European Union tend to play a positive role, a negative role or neither positive nor negative role regarding...?

Peace in the world

	EU25		EU15		NMS		BE		CZ		DK		D-W		DE		D-E		EE	
	EB	EB	EB	EB	EB	EB	EB	EB	EB	EB	EB	EB	EB	EB	EB	EB	EB	EB	EB	EB
	64.2	63.4	64.2	64.2	64.2	63.4	64.2	63.4	64.2	63.4	64.2	63.4	64.2	63.4	64.2	63.4	64.2	63.4	64.2	63.4
Positif	63	0	61	70	64	-11	81	+1	58	-1	76	+4	77	+3	81	0	70	-6	70	-6
Négatif	10	+1	10	6	11	+5	2	-1	7	-1	5	-1	5	0	4	+1	4	+1	4	+1
Ni l'un ni l'autre	22	0	23	20	22	+3	16	+2	31	+2	17	-2	16	-2	14	0	18	+4	18	+4
NSP	5	-1	6	5	2	+1	2	-1	3	-2	2	-1	2	-1	1	-1	8	+1	8	+1

	EL		ES		FR		IE		IT		CY		LV		LT		LU	
	EB	EB	EB	EB	EB	EB	EB	EB	EB	EB	EB	EB	EB	EB	EB	EB	EB	EB
	64.2	63.4	64.2	63.4	64.2	63.4	64.2	63.4	64.2	63.4	64.2	63.4	64.2	63.4	64.2	63.4	64.2	63.4
Positive	56	-5	55	-2	68	+1	65	-5	54	0	75	+1	67	-3	75	-3	75	+9
Negative	11	0	9	-2	8	0	6	-1	16	-2	3	-3	4	-1	2	-1	5	-1
Neither positive nor negative	33	+6	24	+3	20	+1	23	+5	24	0	20	+2	21	+3	16	+3	17	-9
DK	0	-1	12	+1	4	-1	6	+1	6	+2	2	0	8	+1	6	0	4	+2

	HU		MT		NL		AT		PL		PT		SI		SK		FI	
	EB	EB	EB	EB	EB	EB	EB	EB	EB	EB	EB	EB	EB	EB	EB	EB	EB	EB
	64.2	63.4	64.2	63.4	64.2	63.4	64.2	63.4	64.2	63.4	64.2	63.4	64.2	63.4	64.2	63.4	64.2	63.4
Positif	64	-8	77	-3	64	-5	52	+1	68	+5	60	-4	63	-10	75	-4	71	-1
Négatif	10	+6	3	+1	7	0	15	+4	6	-1	10	0	4	0	6	+2	4	0
Ni l'un ni l'autre	22	+2	12	0	27	+6	29	-5	20	-4	21	+4	30	+9	17	+2	23	+1
NSP	4	0	8	+2	2	-1	4	0	5	-1	9	0	3	+1	3	0	2	0

	SE		UK		BG		HR		RO		TR		CY (tcc)	
	EB	EB	EB	EB	EB	EB	EB	EB	EB	EB	EB	EB	EB	EB
	64.2	63.4	64.2	63.4	64.2	63.4	64.2	63.4	64.2	63.4	64.2	63.4	64.2	63.4
Positive	63	+7	46	-6	73	-1	58	+2	71	-10	50	-5	54	-4
Negative	4	-1	17	+4	3	+1	8	0	4	+1	24	-1	20	-1
Neither positive nor negative	29	-5	29	+4	13	-2	28	-2	14	+5	15	+2	21	+7
DK	4	-1	9	-2	12	+3	6	+1	10	+3	10	+4	5	-2

QA38b.2 Et à vos yeux, l'Union européenne joue-t-elle plutôt un rôle positif, plutôt un rôle négatif ou ni l'un ni l'autre en ce qui concerne ... ?

La lutte contre le terrorisme

QA38b.2 And in your opinion, does the European Union tend to play a positive role, a negative role or neither positive nor negative role regarding...?

The fight against terrorism

	EU25		EU25		EU15		NMS		BE		CZ		DK		D-W		DE		D-E		EE	
	EB	EB	EB	EB	EB	EB	EB	EB	EB	EB	EB	EB	EB	EB	EB	EB	EB	EB	EB	EB	EB	EB
	64.2	63.4	64.2	63.4	64.2	63.4	64.2	63.4	64.2	63.4	64.2	63.4	64.2	63.4	64.2	63.4	64.2	63.4	64.2	63.4	64.2	63.4
Positif	61	+1	59	71	63	-2	82	+3	59	+1	62	+3	63	+3	69	+5	69	+5	69	+5	69	-4
Négatif	10	0	11	4	12	+3	3	-1	8	+1	9	0	8	0	6	+2	4	+1	4	+1	4	+1
Ni l'un ni l'autre	23	-1	24	19	23	-1	14	0	30	+1	25	-4	25	-4	25	-4	24	-5	19	+3	19	+3
NSP	6	0	7	5	2	0	1	-2	3	-3	4	+1	4	+1	4	+1	2	-1	8	0	8	0

	EL		ES		FR		IE		IT		CY		LV		LT		LU	
	EB	EB	EB	EB	EB	EB	EB	EB	EB	EB	EB	EB	EB	EB	EB	EB	EB	EB
	64.2	63.4	64.2	63.4	64.2	63.4	64.2	63.4	64.2	63.4	64.2	63.4	64.2	63.4	64.2	63.4	64.2	63.4
Positive	53	-5	58	-3	65	+1	59	-2	55	0	66	+2	64	0	72	+1	65	+10
Negative	14	+3	10	0	10	0	8	-1	15	-1	3	-4	5	0	3	0	7	-3
Neither positive nor negative	33	+3	20	+1	20	+1	25	+1	23	-1	26	+1	24	+2	16	-2	24	-5
DK	1	-1	12	+2	6	-1	8	+2	8	+3	5	+1	8	-1	8	0	5	-1

	HU		MT		NL		AT		PL		PT		SI		SK		FI	
	EB	EB	EB	EB	EB	EB	EB	EB	EB	EB	EB	EB	EB	EB	EB	EB	EB	EB
	64.2	63.4	64.2	63.4	64.2	63.4	64.2	63.4	64.2	63.4	64.2	63.4	64.2	63.4	64.2	63.4	64.2	63.4
Positif	68	0	73	-4	66	-4	46	0	71	+6	59	-2	58	-9	71	-2	65	-3
Négatif	8	+2	4	0	8	+1	14	+3	4	-1	9	-1	6	+1	6	+2	6	-1
Ni l'un ni l'autre	20	0	13	+1	23	+2	34	-5	19	-4	23	+4	32	+7	20	+2	27	+4
NSP	4	-2	10	+3	3	+1	5	0	7	0	9	-1	4	+2	3	-1	2	0

	SE		UK		BG		HR		RO		TR		CY (tcc)	
	EB	EB	EB	EB	EB	EB	EB	EB	EB	EB	EB	EB	EB	EB
	64.2	63.4	64.2	63.4	64.2	63.4	64.2	63.4	64.2	63.4	64.2	63.4	64.2	63.4
Positive	54	+4	51	+3	73	+1	55	+1	71	-9	43	-3	52	+4
Negative	7	0	13	-2	3	0	9	0	4	+2	29	-3	19	-7
Neither positive nor negative	33	-1	27	+3	14	-1	30	-2	14	+4	17	+2	23	+5
DK	6	-3	9	-4	11	+1	6	+1	11	+3	11	+4	6	-3

QA38b.3 Et à vos yeux, l'Union européenne joue-t-elle plutôt un rôle positif, plutôt un rôle négatif ou ni l'un ni l'autre en ce qui concerne ... ?

La croissance de l'économie mondiale

QA38b.3 And in your opinion, does the European Union tend to play a positive role, a negative role or neither positive nor negative role regarding...?

The growth of the world economy

	EU25		EU25		EU15		NMS		BE		CZ		DK		D-W		DE		D-E		EE	
	EB	EB	EB	EB	EB	EB	EB	EB	EB	EB	EB	EB	EB	EB	EB	EB	EB	EB	EB	EB	EB	EB
	64.2	63.4	64.2	63.4	64.2	63.4	64.2	63.4	64.2	63.4	64.2	63.4	64.2	63.4	64.2	63.4	64.2	63.4	64.2	63.4	64.2	63.4
Positif	49	-1	46	63	51	-8	69	-1	54	-1	48	+2	48	+3	46	+4	46	+4	68	-7	3	0
Négatif	13	-1	14	6	15	+2	6	+1	8	0	13	-3	13	-3	11	-4	3	0	11	-4	3	0
Ni l'un ni l'autre	29	+2	30	23	31	+5	23	+2	31	+6	32	+1	33	+1	37	-2	15	+2	15	+2	15	+2
NSP	10	0	10	8	3	+1	2	-2	7	-5	6	-2	6	-1	6	+2	13	+4	13	+4	13	+4

	EL		ES		FR		IE		IT		CY		LV		LT		LU	
	EB	EB	EB	EB	EB	EB	EB	EB	EB	EB	EB	EB	EB	EB	EB	EB	EB	EB
	64.2	63.4	64.2	63.4	64.2	63.4	64.2	63.4	64.2	63.4	64.2	63.4	64.2	63.4	64.2	63.4	64.2	63.4
Positive	45	-1	50	-1	40	-1	65	+1	45	-1	62	-3	54	-7	70	-2	62	+2
Negative	17	+3	9	-4	21	0	7	-1	16	0	8	-2	7	+1	3	0	9	-2
Neither positive nor negative	37	+1	25	+4	28	+1	19	+1	30	0	21	+3	27	+5	17	+2	21	0
DK	1	-2	16	0	11	0	10	0	9	+1	9	+2	12	+1	11	+1	8	0

	HU		MT		NL		AT		PL		PT		SI		SK		FI	
	EB	EB	EB	EB	EB	EB	EB	EB	EB	EB	EB	EB	EB	EB	EB	EB	EB	EB
	64.2	63.4	64.2	63.4	64.2	63.4	64.2	63.4	64.2	63.4	64.2	63.4	64.2	63.4	64.2	63.4	64.2	63.4
Positif	61	-2	69	+2	52	-2	44	0	63	0	53	-5	55	-13	64	-6	59	-3
Négatif	6	-1	6	0	10	-1	15	+3	5	-1	12	+2	6	+2	8	+3	7	-2
Ni l'un ni l'autre	24	0	14	-2	32	+2	35	-2	22	+1	25	+6	34	+10	24	+3	29	+4
NSP	8	+2	12	0	5	0	6	-1	10	0	10	-3	6	+2	3	-1	4	0

	SE		UK		BG		HR		RO		TR		CY (tcc)	
	EB	EB	EB	EB	EB	EB	EB	EB	EB	EB	EB	EB	EB	EB
	64.2	63.4	64.2	63.4	64.2	63.4	64.2	63.4	64.2	63.4	64.2	63.4	64.2	63.4
Positive	41	+1	40	-1	58	-6	50	+1	60	-11	51	-9	57	-5
Negative	12	-2	15	-1	4	+1	9	0	4	0	22	0	16	+2
Neither positive nor negative	35	+3	30	+3	19	+3	32	-2	21	+6	15	+4	19	+3
DK	12	-2	15	0	19	+1	9	+2	15	+4	11	+4	8	0

QA38b.4 Et à vos yeux, l'Union européenne joue-t-elle plutôt un rôle positif, plutôt un rôle négatif ou ni l'un ni l'autre en ce qui concerne ... ?

La lutte contre la pauvreté dans le monde

QA38b.4 And in your opinion, does the European Union tend to play a positive role, a negative role or neither positive nor negative role regarding...?

The fight against poverty in the world

	EU25		EU25		EU15		NMS		BE		CZ		DK		D-W		DE		D-E		EE	
	EB	EB	EB	EB	EB	EB	EB	EB	EB	EB	EB	EB	EB	EB	EB	EB	EB	EB	EB	EB	EB	EB
	64.2	63.4	64.2	63.4	64.2	63.4	64.2	63.4	64.2	63.4	64.2	63.4	64.2	63.4	64.2	63.4	64.2	63.4	64.2	63.4	64.2	63.4
Positif	49	0	47	56	53	-6	63	+3	47	-5	53	-2	54	0	57	+9	61	-4	61	-4	61	-4
Négatif	16	0	17	9	19	+4	8	-1	16	+1	14	+1	13	0	12	-1	5	-1	5	-1	5	-1
Ni l'un ni l'autre	28	+1	28	26	26	+1	27	+1	31	+4	28	+1	28	+1	28	-1	28	-8	22	+2	22	+2
NSP	8	0	8	8	2	+1	2	-3	5	-2	5	0	5	0	5	0	3	0	12	+3	12	+3

	EL		ES		FR		IE		IT		CY		LV		LT		LU	
	EB	EB	EB	EB	EB	EB	EB	EB	EB	EB	EB	EB	EB	EB	EB	EB	EB	EB
	64.2	63.4	64.2	63.4	64.2	63.4	64.2	63.4	64.2	63.4	64.2	63.4	64.2	63.4	64.2	63.4	64.2	63.4
Positive	41	+3	47	+3	44	-1	59	+1	44	-3	62	-2	48	-5	66	-1	68	+2
Negative	18	+1	14	-5	24	-1	10	-3	20	+3	8	-3	10	+3	4	+1	10	-3
Neither positive nor negative	40	-1	25	+1	26	+3	21	0	27	-1	26	+6	31	+1	21	0	17	-1
DK	1	-2	14	+1	6	-2	9	+1	9	+1	4	-1	11	+1	10	+1	5	+2

	HU		MT		NL		AT		PL		PT		SI		SK		FI	
	EB	EB	EB	EB	EB	EB	EB	EB	EB	EB	EB	EB	EB	EB	EB	EB	EB	EB
	64.2	63.4	64.2	63.4	64.2	63.4	64.2	63.4	64.2	63.4	64.2	63.4	64.2	63.4	64.2	63.4	64.2	63.4
Positif	54	+3	67	-3	49	0	45	+2	55	+6	53	+3	51	-9	53	-7	48	-3
Négatif	11	+1	5	0	16	-3	18	+4	10	-3	14	-5	8	0	12	+3	11	-1
Ni l'un ni l'autre	27	-5	18	+2	31	+1	32	-6	25	-4	24	+3	36	+8	30	+3	37	+5
NSP	7	+1	10	+1	4	+1	5	-1	10	0	9	-1	5	+1	4	0	4	0

	SE		UK		BG		HR		RO		TR		CY (tcc)	
	EB	EB	EB	EB	EB	EB	EB	EB	EB	EB	EB	EB	EB	EB
	64.2	63.4	64.2	63.4	64.2	63.4	64.2	63.4	64.2	63.4	64.2	63.4	64.2	63.4
Positive	42	+5	44	-2	54	-4	41	0	57	-12	50	-1	48	-2
Negative	17	-3	17	+1	6	+1	16	+2	6	+2	23	-3	19	+4
Neither positive nor negative	34	-1	29	+5	22	0	36	-2	23	+7	16	+1	25	+2
DK	7	-2	10	-4	18	+3	7	0	15	+4	12	+4	7	-5

QA38b.5 Et à vos yeux, l'Union européenne joue-t-elle plutôt un rôle positif, plutôt un rôle négatif ou ni l'un ni l'autre en ce qui concerne ... ?

La protection de l'environnement

QA38b.5 And in your opinion, does the European Union tend to play a positive role, a negative role or neither positive nor negative role regarding...?

The protection of the environment

	EU25		EU25		EU15		NMS		BE		CZ		DK		D-W		DE		D-E		EE	
	EB	EB	EB	EB	EB	EB	EB	EB	EB	EB	EB	EB	EB	EB	EB	EB	EB	EB	EB	EB	EB	EB
	64.2	63.4	64.2	63.4	64.2	63.4	64.2	63.4	64.2	63.4	64.2	63.4	64.2	63.4	64.2	63.4	64.2	63.4	64.2	63.4	64.2	63.4
Positif	61	-1	58	76	65	-7	79	-2	55	-3	69	-2	72	0	82	+5	77	-6	77	-6	77	-6
Négatif	12	0	13	4	14	+5	4	+1	15	-2	9	0	8	0	4	-1	2	0	4	-1	2	0
Ni l'un ni l'autre	21	+3	22	14	18	0	15	+2	27	+7	18	+2	17	+1	13	-2	11	+3	13	-2	11	+3
NSP	7	-1	7	6	2	+1	2	0	4	-1	4	0	4	0	4	0	1	-3	10	+4	10	+4

	EL		ES		FR		IE		IT		CY		LV		LT		LU	
	EB	EB	EB	EB	EB	EB	EB	EB	EB	EB	EB	EB	EB	EB	EB	EB	EB	EB
	64.2	63.4	64.2	63.4	64.2	63.4	64.2	63.4	64.2	63.4	64.2	63.4	64.2	63.4	64.2	63.4	64.2	63.4
Positive	55	-5	48	+1	61	+1	66	+1	52	-3	80	0	64	-4	70	+1	71	+4
Negative	12	+2	14	-3	16	0	8	-3	16	+1	3	0	6	0	3	0	8	-3
Neither positive nor negative	31	+4	24	+3	17	-1	17	+1	24	+2	13	0	20	+3	15	-2	16	-1
DK	1	-2	15	0	5	-1	9	+2	8	0	3	0	10	+1	12	+1	5	+1

	HU		MT		NL		AT		PL		PT		SI		SK		FI	
	EB	EB	EB	EB	EB	EB	EB	EB	EB	EB	EB	EB	EB	EB	EB	EB	EB	EB
	64.2	63.4	64.2	63.4	64.2	63.4	64.2	63.4	64.2	63.4	64.2	63.4	64.2	63.4	64.2	63.4	64.2	63.4
Positif	72	-5	82	-7	58	-2	54	+7	78	+3	60	+8	68	-11	67	-5	70	-4
Négatif	6	+1	2	+1	12	-4	17	-1	3	-3	11	-5	5	+1	7	+1	7	-2
Ni l'un ni l'autre	16	+3	8	+1	26	+4	26	-4	12	-1	18	-1	23	+9	23	+4	21	+6
NSP	5	0	8	+5	4	+2	4	-1	7	+1	11	-1	5	+2	4	+1	2	0

	SE		UK		BG		HR		RO		TR		CY (tcc)	
	EB	EB	EB	EB	EB	EB	EB	EB	EB	EB	EB	EB	EB	EB
	64.2	63.4	64.2	63.4	64.2	63.4	64.2	63.4	64.2	63.4	64.2	63.4	64.2	63.4
Positive	57	0	47	-7	63	-2	54	-1	64	-13	55	-5	56	+4
Negative	13	-2	16	+1	4	+1	12	+3	5	+2	18	-1	14	+1
Neither positive nor negative	24	+3	27	+9	16	-1	27	-2	17	+6	15	+2	20	-2
DK	6	-1	10	-4	17	+1	8	+1	14	+5	13	+5	9	-4

QA39 Vous arrive-t-il de penser que vous êtes non seulement un (NATIONALITE), mais aussi un Européen ? Cela vous arrive-t-il souvent, quelque fois ou jamais ?
QA39 Do you ever think of yourself as not only (NATIONALITY), but also European? Does this happen often, sometimes or never?

		EU15	EU15	EU25	NMS	BE		CZ	DK		D-W		DE		D-E		EE	EL	
		EB	EB	EB	EB	EB	EB	EB	EB	EB	EB	EB	EB	EB	EB	EB	EB	EB	EB
		64.2	37.0	64.2	64.2	64.2	37.0	64.2	64.2	37.0	64.2	37.0	64.2	37.0	64.2	37.0	64.2	64.2	37.0
Souvent		17	+3	17	17	19	+2	10	21	+7	16	+7	16	+8	15	+11	16	25	+2
Quelquefois		37	+5	38	43	38	-3	39	41	+5	43	+13	42	+13	38	+15	35	38	+1
Jamais		43	-8	42	39	42	+2	49	37	-12	38	-20	40	-19	47	-17	48	37	-2
NSP		2	0	2	2	0	-3	1	1	0	2	-1	2	-2	1	-7	1	0	-1

		ES		FR		IE		IT		CY	LV	LT	LU		HU	MT	NL		AT
		EB	EB	EB	EB	EB	EB	EB	EB	EB	EB	EB	EB	EB	EB	EB	EB	EB	EB
		64.2	37.0	64.2	37.0	64.2	37.0	64.2	37.0	64.2	64.2	64.2	64.2	37.0	64.2	64.2	64.2	37.0	64.2
Often		15	-9	22	+6	15	0	24	+8	18	13	14	38	+16	20	27	18	+7	18
Sometimes		41	+7	36	0	38	+18	40	-1	43	40	39	34	-5	33	33	40	+12	39
Never		37	0	42	-5	40	-24	33	-8	38	46	45	28	-6	45	38	41	-18	40
DK		7	+2	0	-1	6	+5	3	+2	0	1	2	0	-4	1	1	1	-1	3

		PL	PT		SI	SK	FI	SE	UK		BG	HR	RO	TR
		EB	EB	EB	EB	EB	EB	EB	EB	EB	EB	EB	EB	EB
		64.2	64.2	37.0	64.2	64.2	64.2	64.2	64.2	37.0	64.2	64.2	64.2	64.2
Souvent		19	11	-4	12	14	22	15	8	-2	13	22	15	9
Quelquefois		46	46	-5	46	50	41	38	24	+6	34	42	44	20
Jamais		33	41	+9	41	34	36	46	66	-5	48	33	32	68
NSP		2	2	+1	0	2	0	1	1	0	5	3	8	3

EUROBAROMETER 64.2

QA40 Dans un avenir proche, vous voyez-vous ... ?

QA40 In the near future, do you see yourself as...?

	EU25		EU15		NMS		BE		CZ		DK		D-W		DE		D-E		EE	
	EB	EB	EB	EB	EB	EB	EB	EB	EB	EB	EB	EB	EB	EB	EB	EB	EB	EB	EB	EB
	64.2	62.0	64.2	64.2	64.2	62.0	64.2	62.0	64.2	62.0	64.2	62.0	64.2	62.0	64.2	62.0	64.2	62.0	64.2	62.0
(NATIONALITE) uniquement	41	<i>0</i>	41	41	35	+5	37	-20	39	-1	34	<i>0</i>	35	-1	39	-7	50	+5		
(NATIONALITE) et Européen(ne)	48	+1	47	50	50	+1	48	+11	49	-4	48	-1	49	+1	49	+3	43	-7		
Européen(ne) et (NATIONALITE)	7	<i>0</i>	7	6	10	+1	10	+6	8	+3	12	+2	11	+2	8	+4	4	+1		
Européen(ne) uniquement	2	-1	3	1	5	-3	2	+1	2	<i>0</i>	3	-2	3	-2	3	-1	1	<i>0</i>		
NSP	2	<i>0</i>	3	1	1	-3	2	+1	1	<i>0</i>	3	+1	3	+2	1	+1	2	+1		

	EL		ES		FR		IE		IT		CY		LV		LT		LU	
	EB	EB	EB	EB	EB	EB	EB	EB	EB	EB	EB	EB	EB	EB	EB	EB	EB	EB
	64.2	62.0	64.2	62.0	64.2	62.0	64.2	62.0	64.2	62.0	64.2	62.0	64.2	62.0	64.2	62.0	64.2	62.0
(NATIONALITY) only	47	-10	36	-3	33	+3	45	+5	37	+2	32	+3	45	-2	53	<i>0</i>	27	-7
(NATIONALITY) and European	46	+9	48	<i>0</i>	54	-1	39	-14	53	+3	58	-1	50	+5	39	+2	50	+13
European and (NATIONALITY)	7	+3	5	<i>0</i>	8	-1	5	+1	6	-5	8	+2	3	-2	4	-1	13	+4
European only	0	-1	5	<i>0</i>	4	<i>0</i>	3	+2	2	<i>0</i>	2	-2	1	<i>0</i>	1	<i>0</i>	9	-8
DK	0	<i>0</i>	6	+3	1	<i>0</i>	9	+7	2	<i>0</i>	1	-1	1	-1	4	<i>0</i>	1	-2

	HU		MT		NL		AT		PL		PT		SI		SK		FI	
	EB	EB	EB	EB	EB	EB	EB	EB	EB	EB	EB	EB	EB	EB	EB	EB	EB	EB
	64.2	62.0	64.2	62.0	64.2	62.0	64.2	62.0	64.2	62.0	64.2	62.0	64.2	62.0	64.2	62.0	64.2	62.0
(NATIONALITE) uniquement	51	-13	28	-6	34	+1	44	+2	40	-6	43	-6	36	-8	38	+1	49	-7
(NATIONALITE) et Européen(ne)	44	+12	68	+11	57	+3	44	-4	53	+3	51	+5	58	+7	51	+3	48	+7
Européen(ne) et (NATIONALITE)	4	+2	3	-4	7	-2	6	+2	5	+2	3	+1	5	+2	7	-2	3	+1
Européen(ne) uniquement	0	-1	0	-2	1	-2	2	-1	1	<i>0</i>	1	-1	1	<i>0</i>	2	-2	0	-1
NSP	0	-1	1	+1	1	+1	3	+1	1	<i>0</i>	2	+1	0	-1	2	<i>0</i>	0	<i>0</i>

	SE		UK		BG		HR		RO		TR	
	EB	EB	EB	EB	EB	EB	EB	EB	EB	EB	EB	EB
	64.2	62.0	64.2	62.0	64.2	62.0	64.2	62.0	64.2	62.0	64.2	62.0
(NATIONALITY) only	44	-4	63	+8	41	+1	32	-1	37	<i>0</i>	74	+2
(NATIONALITY) and European	50	+5	31	-4	42	-7	60	+7	51	+4	19	-5
European and (NATIONALITY)	5	+1	2	-3	7	+4	5	-1	3	<i>0</i>	2	<i>0</i>
European only	1	-1	1	-1	2	<i>0</i>	1	-3	1	-2	2	<i>0</i>
DK	0	-1	3	-1	8	+1	2	-2	7	-3	4	+4

QA41 Diriez-vous que vous êtes très fier(e), assez fier(e), assez peu fier(e), pas du tout fier(e) d'être (NATIONALITE) ? (NATIONALITE COMME SPECIFIE A LA Q1)
 QA41 Would you say you are very proud, fairly proud, not very proud, not at all proud to be (NATIONALITY)? (NATIONALITY AS SPECIFIED IN Q1)

	EU25		EU15		NMS		BE		CZ		DK		D-W		DE		D-E		EE	
	EB	EB	EB	EB	EB	EB	EB	EB	EB	EB	EB	EB	EB	EB	EB	EB	EB	EB	EB	EB
	64.2	62.0	64.2	62.0	64.2	62.0	64.2	62.0	64.2	62.0	64.2	62.0	64.2	62.0	64.2	62.0	64.2	62.0	64.2	62.0
Très fier(e)	46	+1	44	56	34	+2	38	+4	56	0	20	0	19	-1	18	-2	46	+1		
Assez fier(e)	41	0	42	35	50	0	49	-1	34	-1	48	-2	49	-2	56	+4	42	0		
Assez peu fier(e)	8	-1	9	6	11	-2	9	-3	7	0	19	0	19	0	17	-3	8	-1		
Pas du tout fier(e)	2	0	3	1	3	0	1	0	1	0	6	+1	6	+1	6	0	2	0		
NSP	3	+1	3	1	1	-1	2	0	1	0	7	+1	6	+1	2	-1	2	0		
Fier(e)	87	+1	86	91	84	+2	87	+3	90	-1	67	-3	69	-2	75	+3	88	0		
Pas fier(e)	11	0	11	7	15	-2	10	-4	8	0	26	+2	25	+1	23	-2	10	-1		

	EL		ES		FR		IE		IT		CY		LV		LT		LU	
	EB	EB	EB	EB	EB	EB	EB	EB	EB	EB	EB	EB	EB	EB	EB	EB	EB	EB
	64.2	62.0	64.2	62.0	64.2	62.0	64.2	62.0	64.2	62.0	64.2	62.0	64.2	62.0	64.2	62.0	64.2	62.0
Very proud	80	-3	49	-6	44	+4	70	-8	49	+2	79	+3	47	+4	44	0	62	0
Fairly proud	16	+2	41	+7	46	-1	23	+4	42	-2	18	-2	36	-5	40	-2	29	+3
Not very proud	3	0	4	-1	7	-1	1	0	6	-1	3	0	11	+1	10	+1	4	0
Not at all proud	1	0	3	-1	1	-2	0	0	1	0	0	-1	3	0	3	0	2	0
DK	0	0	3	+1	3	0	5	+3	2	+1	0	0	3	0	3	+2	3	-3
Proud	96	-1	90	+1	89	+3	93	-5	91	0	97	+1	83	-1	84	-3	90	+3
Not proud	4	+1	7	-2	8	-3	1	0	7	-1	3	0	14	+1	13	+1	6	0

	HU		MT		NL		AT		PL		PT		SI		SK		FI	
	EB	EB	EB	EB	EB	EB	EB	EB	EB	EB	EB	EB	EB	EB	EB	EB	EB	EB
	64.2	62.0	64.2	62.0	64.2	62.0	64.2	62.0	64.2	62.0	64.2	62.0	64.2	62.0	64.2	62.0	64.2	62.0
Très fier(e)	54	-4	75	-1	31	-2	48	+2	64	+2	37	+2	71	+1	39	+4	68	-4
Assez fier(e)	36	+2	21	+1	56	+4	40	-2	30	-2	53	-3	25	-1	45	-2	30	+5
Assez peu fier(e)	7	+1	4	+1	10	-1	5	-2	4	-1	8	+1	3	0	10	-3	2	0
Pas du tout fier(e)	1	0	0	-1	2	0	4	+2	1	0	1	0	0	-1	4	0	0	0
NSP	1	0	0	0	2	0	4	+1	1	0	1	0	1	0	2	0	0	0
Fier(e)	91	-1	96	+1	87	+2	88	0	95	+1	89	-2	96	0	85	+3	97	0
Pas fier(e)	8	+1	4	0	12	0	9	0	5	-1	10	+2	3	-1	14	-2	2	0

	SE		UK		BG		HR		RO		TR	
	EB	EB	EB	EB	EB	EB	EB	EB	EB	EB	EB	EB
	64.2	62.0	64.2	62.0	64.2	62.0	64.2	62.0	64.2	62.0	64.2	62.0
Very proud	49	+4	61	+4	36	-8	62	+2	51	-2	85	-5
Fairly proud	41	-5	30	-3	37	+2	29	+1	37	+3	9	+2
Not very proud	8	+1	5	-2	17	+6	7	-2	7	-2	2	0
Not at all proud	1	0	2	0	5	0	1	-1	2	0	2	+1
DK	2	0	2	0	6	+2	1	0	4	+3	2	+1
Proud	90	-1	91	+1	72	-8	91	+3	87	0	93	-3
Not proud	8	+1	7	-1	22	+6	8	-3	9	-3	4	+1

QA42 Et diriez-vous que vous êtes très fier(e), assez fier(e), assez peu fier(e), pas du tout fier(e) d'être Européen(ne) ?
 QA42 And would you say you are very proud, fairly proud, not very proud, not at all proud to be European?

	EU25		EU15		NMS		BE		CZ		DK		D-W		DE		D-E		EE	
	EB	EB	EB	EB	EB	EB	EB	EB	EB	EB	EB	EB	EB	EB	EB	EB	EB	EB	EB	EB
	64.2	62.0	64.2	64.2	64.2	62.0	64.2	62.0	64.2	62.0	64.2	62.0	64.2	62.0	64.2	62.0	64.2	62.0	64.2	62.0
Très fier(e)	12	-4	11	18	15	-1	17	+1	14	-3	6	-3	6	-2	4	-2	10	-2	10	-2
Assez fier(e)	51	-1	50	56	55	-8	55	-3	57	-1	45	-3	47	-2	55	+1	41	-1	41	-1
Assez peu fier(e)	18	0	19	14	21	+8	14	-2	20	+1	26	+1	25	0	25	-2	22	-5	22	-5
Pas du tout fier(e)	9	+1	10	5	6	+2	5	+2	3	+1	12	+3	12	+3	12	+3	11	+1	11	+1
Je ne me sens pas Européen(ne)	0	0	0	0	0	0	0	0	0	0	0	0	0	0	0	0	0	0	0	0
NSP	9	+2	9	8	3	-1	9	+3	6	+2	11	+2	9	0	4	-2	16	+8	16	+8
Fier(e)	63	-5	61	73	70	-9	72	-2	71	-4	51	-5	53	-4	59	0	51	-3	51	-3
Pas fier(e)	28	+2	30	19	27	+10	19	-1	23	+2	38	+4	38	+3	36	+1	33	-5	33	-5

	EL		ES		FR		IE		IT		CY		LV		LT		LU	
	EB	EB	EB	EB	EB	EB	EB	EB	EB	EB	EB	EB	EB	EB	EB	EB	EB	EB
	64.2	62.0	64.2	62.0	64.2	62.0	64.2	62.0	64.2	62.0	64.2	62.0	64.2	62.0	64.2	62.0	64.2	62.0
Very proud	16	-2	15	-8	13	0	26	-7	18	-5	13	+1	9	-1	11	-2	26	-8
Fairly proud	46	-3	47	-5	54	-1	49	0	59	+5	40	-3	42	+1	35	-7	48	+4
Not very proud	22	-1	14	-1	15	-1	8	+2	11	-4	29	+5	25	-2	30	+4	15	+1
Not at all proud	14	+6	9	+4	7	-1	4	0	5	+1	13	+1	15	+4	16	+5	6	+3
I do not feel European	0	0	0	0	0	0	0	0	0	0	0	0	0	0	0	0	0	0
DK	2	0	14	+9	10	+2	13	+5	7	+3	5	-4	8	-3	7	0	5	+1
Proud	62	-5	63	-12	67	-1	75	-7	77	0	53	-2	51	0	47	-9	74	-4
Not proud	36	+5	23	+3	23	-1	12	+2	16	-3	42	+6	40	+2	46	+9	21	+4

	HU		MT		NL		AT		PL		PT		SI		SK		FI	
	EB	EB	EB	EB	EB	EB	EB	EB	EB	EB	EB	EB	EB	EB	EB	EB	EB	EB
	64.2	62.0	64.2	62.0	64.2	62.0	64.2	62.0	64.2	62.0	64.2	62.0	64.2	62.0	64.2	62.0	64.2	62.0
Très fier(e)	22	-12	21	-8	5	-3	12	-5	18	-5	9	-3	21	-6	17	-1	13	-8
Assez fier(e)	55	+2	49	+13	55	-3	49	+5	58	0	61	+3	56	+1	61	+1	56	0
Assez peu fier(e)	15	+7	16	0	25	+2	16	-3	12	+3	19	+3	15	+4	12	-2	22	+5
Pas du tout fier(e)	3	+1	9	-6	9	+4	7	-2	4	0	5	-3	4	+1	4	0	8	+4
Je ne me sens pas Européen(ne)	0	0	0	0	0	0	0	0	0	0	0	0	0	0	0	0	0	0
NSP	6	+3	5	+1	7	+1	15	+4	8	+1	6	-1	4	-1	6	+1	2	+1
Fier(e)	76	-11	70	+5	60	-6	61	0	76	-5	70	+1	77	-5	78	0	69	-8
Pas fier(e)	18	+9	26	-4	34	+6	24	-4	16	+4	24	0	19	+6	16	-2	30	+8

	SE		UK		BG		HR		RO		TR		CY (tcc)	
	EB	EB	EB	EB	EB	EB	EB	EB	EB	EB	EB	EB	EB	EB
	64.2	62.0	64.2	62.0	64.2	62.0	64.2	62.0	64.2	62.0	64.2	62.0	64.2	62.0
Very proud	17	-4	5	-4	11	-7	19	-4	23	-9	14	+3	18	-13
Fairly proud	52	+1	38	-3	40	-2	43	+1	49	-2	26	-10	32	+11
Not very proud	20	+4	25	+1	12	-4	19	-3	5	0	13	-2	13	+3
Not at all proud	3	-2	21	+3	12	+3	6	+1	1	-1	18	-9	11	-6
I do not feel European	0	0	0	0	11	+11	8	+5	10	+7	23	+16	18	+8
DK	7	0	10	+2	15	+1	4	-1	12	+5	6	+3	8	-2
Proud	69	-3	44	-6	50	-11	62	-3	72	-11	40	-8	49	-4
Not proud	24	+3	46	+4	24	-1	25	-2	6	-1	30	-12	24	-3

QA43 Et vous arrive-t-il de penser que vous êtes un citoyen du monde ? Cela vous arrive-t-il souvent, quelquefois ou jamais ?
QA43 And do you ever think of yourself as a citizen of the world? Does this happen often, sometimes or never?

	EU25	EU15	NMS	BE	CZ	DK	D-W	DE	D-E	EE	EL	ES	FR	IE	IT	CY	LV	LT
	EB	EB	EB	EB	EB	EB	EB	EB	EB	EB	EB	EB	EB	EB	EB	EB	EB	EB
	64.2	64.2	64.2	64.2	64.2	64.2	64.2	64.2	64.2	64.2	64.2	64.2	64.2	64.2	64.2	64.2	64.2	64.2
Souvent	12	14	6	14	3	9	10	9	5	8	24	18	17	9	18	15	6	9
Quelquefois	33	34	31	29	23	31	31	30	25	30	41	36	31	29	42	36	22	32
Jamais	52	50	60	56	72	59	55	58	68	58	33	39	51	55	37	45	66	56
NSP	3	3	3	0	2	2	4	4	3	4	2	7	1	7	3	3	5	3

	LU	HU	MT	NL	AT	PL	PT	SI	SK	FI	SE	UK	BG	HR	RO	TR	CY (tcc)
	EB	EB	EB	EB	EB	EB	EB	EB	EB	EB	EB	EB	EB	EB	EB	EB	EB
	64.2	64.2	64.2	64.2	64.2	64.2	64.2	64.2	64.2	64.2	64.2	64.2	64.2	64.2	64.2	64.2	64.2
Often	17	5	40	11	5	6	11	5	5	7	8	12	6	22	11	26	26
Sometimes	26	16	29	34	30	36	45	26	36	28	37	30	28	42	43	26	37
Never	55	77	25	54	60	54	42	66	56	64	54	57	57	30	33	43	30
DK	2	3	5	1	5	4	2	2	3	1	1	2	8	5	13	5	7

QA44.1 Pour chacun des pays suivants, seriez-vous favorable ou défavorable à ce qu'à l'avenir, il fasse partie de l'Union européenne ? (ROTATION)

Suisse

QA44.1 For each of the following countries, would you be in favour or against it becoming part of the European Union in the future? (ROTATE)

Switzerland

		EU25	EU25	EU15	NMS	BE		CZ		DK		D-W		DE		D-E		EE	
		EB	EB	EB	EB	EB	EB	EB	EB	EB	EB	EB	EB	EB	EB	EB	EB	EB	EB
		64.2	63.4	64.2	64.2	64.2	63.4	64.2	63.4	64.2	63.4	64.2	63.4	64.2	63.4	64.2	63.4	64.2	63.4
En faveur		77	-1	76	83	88	+2	88	-1	86	-1	83	+2	84	+3	88	+5	83	0
Contre		13	0	14	6	10	-2	6	0	8	0	14	-2	13	-2	10	-3	3	-2
NSP		10	+1	10	11	2	0	6	+1	5	+1	4	0	3	-1	2	-2	14	+2

		EL		ES		FR		IE		IT		CY		LV		LT		LU	
		EB	EB	EB	EB	EB	EB	EB	EB	EB	EB	EB	EB	EB	EB	EB	EB	EB	EB
		64.2	63.4	64.2	63.4	64.2	63.4	64.2	63.4	64.2	63.4	64.2	63.4	64.2	63.4	64.2	63.4	64.2	63.4
In favour		88	+3	66	-1	76	+2	73	-1	72	-1	85	-6	77	-1	80	0	80	-2
Against		10	+1	11	-1	16	-3	9	+1	18	+1	5	+3	9	+1	3	0	16	+2
DK		1	-5	23	+1	7	0	18	0	10	0	10	+3	14	0	18	0	5	+2

		HU		MT		NL		AT		PL		PT		SI		SK		FI	
		EB	EB	EB	EB	EB	EB	EB	EB	EB	EB	EB	EB	EB	EB	EB	EB	EB	EB
		64.2	63.4	64.2	63.4	64.2	63.4	64.2	63.4	64.2	63.4	64.2	63.4	64.2	63.4	64.2	63.4	64.2	63.4
En faveur		83	-4	76	-1	91	+2	72	0	81	-5	71	0	93	+1	90	-1	94	+2
Contre		6	0	8	0	6	-2	21	+2	6	+1	11	0	3	-1	3	0	4	-2
NSP		11	+4	16	0	3	+1	8	-1	13	+4	17	-1	4	0	6	0	2	0

		SE		UK		BG		HR		RO		TR		CY (tcc)	
		EB	EB	EB	EB	EB	EB	EB	EB	EB	EB	EB	EB	EB	EB
		64.2	63.4	64.2	63.4	64.2	63.4	64.2	63.4	64.2	63.4	64.2	63.4	64.2	63.4
In favour		90	+2	67	-4	81	+3	81	+9	80	-2	49	-1	56	-2
Against		5	-2	17	+2	2	0	8	-3	2	0	25	+6	16	0
DK		5	0	15	+1	17	-3	11	-5	18	+2	26	-4	28	+2

QA44.2 Pour chacun des pays suivants, seriez-vous favorable ou défavorable à ce qu'à l'avenir, il fasse partie de l'Union européenne ? (ROTATION)

Norvège

QA44.2 For each of the following countries, would you be in favour or against it becoming part of the European Union in the future? (ROTATE)

Norway

		EU25	EU25	EU15	NMS	BE		CZ		DK		D-W		DE		D-E		EE	
		EB	EB	EB	EB	EB	EB	EB	EB	EB	EB	EB	EB	EB	EB	EB	EB	EB	EB
		64.2	63.4	64.2	64.2	64.2	63.4	64.2	63.4	64.2	63.4	64.2	63.4	64.2	63.4	64.2	63.4	64.2	63.4
En faveur		77	-1	76	82	88	+2	87	-2	92	+2	82	0	83	+1	88	+5	84	-1
Contre		12	0	13	6	9	-4	6	+1	4	-3	13	-2	13	-1	10	-3	3	0
NSP		11	+1	10	12	3	+1	7	+1	4	+1	4	0	4	0	2	-2	13	+1

		EL		ES		FR		IE		IT		CY		LV		LT		LU	
		EB	EB	EB	EB	EB	EB	EB	EB	EB	EB	EB	EB	EB	EB	EB	EB	EB	EB
		64.2	63.4	64.2	63.4	64.2	63.4	64.2	63.4	64.2	63.4	64.2	63.4	64.2	63.4	64.2	63.4	64.2	63.4
In favour		86	+5	66	0	80	+2	73	0	67	-5	86	-2	75	-3	79	0	82	-2
Against		12	+2	11	0	11	-4	9	0	22	+6	4	+1	10	+2	4	+1	11	-1
DK		2	-7	23	0	9	+2	19	+1	11	-1	10	+1	15	+1	17	-1	7	+2

		HU		MT		NL		AT		PL		PT		SI		SK		FI	
		EB	EB	EB	EB	EB	EB	EB	EB	EB	EB	EB	EB	EB	EB	EB	EB	EB	EB
		64.2	63.4	64.2	63.4	64.2	63.4	64.2	63.4	64.2	63.4	64.2	63.4	64.2	63.4	64.2	63.4	64.2	63.4
En faveur		77	-6	75	+1	94	+3	70	0	81	-4	69	+3	92	+1	88	-1	94	-1
Contre		9	+1	7	-2	2	-5	22	+1	5	-1	12	-1	4	-1	4	-1	3	-1
NSP		13	+4	18	+1	3	+1	8	0	14	+5	19	-2	4	0	7	+1	2	0

		SE		UK		BG		HR		RO		TR		CY (tcc)	
		EB	EB	EB	EB	EB	EB	EB	EB	EB	EB	EB	EB	EB	EB
		64.2	63.4	64.2	63.4	64.2	63.4	64.2	63.4	64.2	63.4	64.2	63.4	64.2	63.4
In favour		91	+1	69	-4	79	+3	81	+7	78	-4	46	-2	56	+3
Against		5	-1	16	+3	3	0	7	-2	3	+1	27	+6	14	-4
DK		3	-1	15	+1	18	-3	12	-5	18	+2	26	-5	30	+1

QA44.3 Pour chacun des pays suivants, seriez-vous favorable ou défavorable à ce qu'à l'avenir, il fasse partie de l'Union européenne ? (ROTATION)

Bosnie-Herzégovine

QA44.3 For each of the following countries, would you be in favour or against it becoming part of the European Union in the future? (ROTATE)

Bosnia and Herzegovina

		EU25	EU25	EU15	NMS	BE		CZ		DK		D-W		DE		D-E		EE	
		EB	EB	EB	EB	EB	EB	EB	EB	EB	EB	EB	EB	EB	EB	EB	EB	EB	EB
En faveur Contre NSP		64.2	63.4	64.2	64.2	64.2	63.4	64.2	63.4	64.2	63.4	64.2	63.4	64.2	63.4	64.2	63.4	64.2	63.4
		40	-2	39	50	46	-1	43	-4	46	-2	31	+4	32	+5	38	+9	44	+1
		43	0	46	30	49	+1	44	+3	42	+3	62	-3	60	-5	55	-11	29	-7
		17	+2	16	20	5	+1	12	0	12	-1	7	-1	7	0	7	+2	27	+6
		EL		ES		FR		IE		IT		CY		LV		LT		LU	
		EB	EB	EB	EB	EB	EB	EB	EB	EB	EB	EB	EB	EB	EB	EB	EB	EB	EB
In favour Against DK		64.2	63.4	64.2	63.4	64.2	63.4	64.2	63.4	64.2	63.4	64.2	63.4	64.2	63.4	64.2	63.4	64.2	63.4
		67	+12	46	-1	38	-1	48	0	31	-6	51	-6	39	-1	48	-2	32	-8
		31	-3	24	-1	48	0	24	+2	53	+7	33	+7	36	0	24	+4	58	+5
		2	-9	30	+2	15	+2	28	-2	16	-1	16	-1	24	0	29	-1	10	+3
		HU		MT		NL		AT		PL		PT		SI		SK		FI	
		EB	EB	EB	EB	EB	EB	EB	EB	EB	EB	EB	EB	EB	EB	EB	EB	EB	EB
En faveur Contre NSP		64.2	63.4	64.2	63.4	64.2	63.4	64.2	63.4	64.2	63.4	64.2	63.4	64.2	63.4	64.2	63.4	64.2	63.4
		38	-5	58	-3	47	+3	24	+1	55	-7	43	0	61	-4	53	-7	42	0
		43	-1	17	0	42	-4	64	0	23	+1	34	+2	33	+3	32	+3	51	0
		19	+6	25	+3	11	+1	12	0	22	+6	23	-2	6	0	15	+3	7	0
		SE		UK		BG		HR		RO		TR		CY (tcc)					
		EB	EB	EB	EB	EB	EB	EB	EB	EB	EB	EB	EB	EB	EB				
In favour Against DK		64.2	63.4	64.2	63.4	64.2	63.4	64.2	63.4	64.2	63.4	64.2	63.4	64.2	63.4				
		66	+1	36	-5	61	+6	73	+5	61	-7	53	+2	56	+12				
		22	-1	39	+1	14	-5	15	0	13	+2	23	+2	16	-12				
		12	0	24	+3	25	-1	12	-5	26	+5	25	-3	29	+1				

QA44.4 Pour chacun des pays suivants, seriez-vous favorable ou défavorable à ce qu'à l'avenir, il fasse partie de l'Union européenne ? (ROTATION)

Croatie

QA44.4 For each of the following countries, would you be in favour or against it becoming part of the European Union in the future? (ROTATE)

Croatia

		EU25	EU25	EU15	NMS	BE		CZ		DK		D-W		DE		D-E		EE	
		EB	EB	EB	EB	EB	EB	EB	EB	EB	EB	EB	EB	EB	EB	EB	EB	EB	EB
		64.2	63.4	64.2	64.2	64.2	63.4	64.2	63.4	64.2	63.4	64.2	63.4	64.2	63.4	64.2	63.4	64.2	63.4
En faveur		51	-1	47	70	55	0	76	-2	50	-1	45	+4	46	+4	51	+2	49	+1
Contre		35	+1	39	15	40	-2	17	+1	38	+2	48	-5	47	-4	44	-2	25	-7
NSP		14	0	14	15	5	+2	7	+1	12	-1	6	-1	6	0	5	0	26	+6

		EL		ES		FR		IE		IT		CY		LV		LT		LU	
		EB	EB	EB	EB	EB	EB	EB	EB	EB	EB	EB	EB	EB	EB	EB	EB	EB	EB
		64.2	63.4	64.2	63.4	64.2	63.4	64.2	63.4	64.2	63.4	64.2	63.4	64.2	63.4	64.2	63.4	64.2	63.4
In favour		70	+12	48	-1	43	-4	51	-2	43	-6	53	-8	43	-2	58	-1	36	-7
Against		29	-4	23	0	44	+2	22	+3	43	+8	32	+6	32	0	16	+2	54	+5
DK		1	-9	29	+1	13	+2	27	0	14	-2	15	+2	24	+1	27	0	10	+2

		HU		MT		NL		AT		PL		PT		SI		SK		FI	
		EB	EB	EB	EB	EB	EB	EB	EB	EB	EB	EB	EB	EB	EB	EB	EB	EB	EB
		64.2	63.4	64.2	63.4	64.2	63.4	64.2	63.4	64.2	63.4	64.2	63.4	64.2	63.4	64.2	63.4	64.2	63.4
En faveur		75	+2	65	0	56	+5	50	+5	70	-4	46	0	59	-5	79	0	45	+1
Contre		13	-5	13	-1	34	-6	42	-4	13	-1	31	+2	36	+5	12	-2	49	0
NSP		12	+3	22	+1	10	+1	9	0	17	+5	24	-1	5	0	9	+1	6	-1

		SE		UK		BG		HR		RO		TR		CY (tcc)	
		EB	EB	EB	EB	EB	EB	EB	EB	EB	EB	EB	EB	EB	EB
		64.2	63.4	64.2	63.4	64.2	63.4	64.2	63.4	64.2	63.4	64.2	63.4	64.2	63.4
In favour		70	+2	41	-7	66	+5	74	+8	65	-7	41	+4	46	+11
Against		20	-1	37	+5	11	-2	18	-6	11	+3	32	+1	23	-10
DK		11	0	22	+1	24	-2	9	0	24	+4	27	-5	30	-3

QA44.5 Pour chacun des pays suivants, seriez-vous favorable ou défavorable à ce qu'à l'avenir, il fasse partie de l'Union européenne ? (ROTATION)

Ancienne République yougoslave de Macédoine

QA44.5 For each of the following countries, would you be in favour or against it becoming part of the European Union in the future? (ROTATE)

The Former Yugoslav Republic of Macedonia (FYROM)

		EU25	EU25	EU15	NMS	BE		CZ		DK		D-W		DE		D-E		EE	
		EB	EB	EB	EB	EB	EB	EB	EB	EB	EB	EB	EB	EB	EB	EB	EB	EB	EB
		64.2	63.4	64.2	64.2	64.2	63.4	64.2	63.4	64.2	63.4	64.2	63.4	64.2	63.4	64.2	63.4	64.2	63.4
En faveur		41	-2	39	51	49	0	45	-8	47	-1	33	+4	35	+5	42	+9	48	+1
Contre		42	+1	45	28	45	-1	42	+6	38	0	60	-3	58	-5	50	-11	25	-7
NSP		17	+1	17	21	5	+1	13	+2	15	+1	8	0	8	0	7	+1	27	+6

		EL		ES		FR		IE		IT		CY		LV		LT		LU	
		EB	EB	EB	EB	EB	EB	EB	EB	EB	EB	EB	EB	EB	EB	EB	EB	EB	EB
		64.2	63.4	64.2	63.4	64.2	63.4	64.2	63.4	64.2	63.4	64.2	63.4	64.2	63.4	64.2	63.4	64.2	63.4
In favour		46	+1	47	-1	39	-1	46	+2	29	-8	48	-4	41	-1	50	-1	29	-9
Against		52	+5	24	+2	45	-2	24	0	54	+8	36	+1	32	-1	23	+5	62	+9
DK		1	-7	30	+1	16	+3	30	-2	17	0	15	+2	27	+2	27	-3	10	+1

		HU		MT		NL		AT		PL		PT		SI		SK		FI	
		EB	EB	EB	EB	EB	EB	EB	EB	EB	EB	EB	EB	EB	EB	EB	EB	EB	EB
		64.2	63.4	64.2	63.4	64.2	63.4	64.2	63.4	64.2	63.4	64.2	63.4	64.2	63.4	64.2	63.4	64.2	63.4
En faveur		37	-1	60	-1	49	+2	22	+2	57	-6	44	0	63	-4	53	-4	44	0
Contre		40	-7	17	0	39	-4	65	-1	20	-1	32	+2	30	+3	32	+4	50	0
NSP		23	+7	24	+2	12	+1	14	0	23	+7	24	-2	6	0	15	0	6	-1

		SE		UK		BG		HR		RO		TR		CY (tcc)	
		EB	EB	EB	EB	EB	EB	EB	EB	EB	EB	EB	EB	EB	EB
		64.2	63.4	64.2	63.4	64.2	63.4	64.2	63.4	64.2	63.4	64.2	63.4	64.2	63.4
In favour		65	+2	38	-6	68	+4	68	+3	60	-10	43	+2	50	+11
Against		23	-1	36	+2	10	-2	19	+2	14	+4	29	+1	17	-11
DK		12	-1	25	+3	23	-2	13	-6	26	+5	27	-4	33	+1

QA44.6 Pour chacun des pays suivants, seriez-vous favorable ou défavorable à ce qu'à l'avenir, il fasse partie de l'Union européenne ? (ROTATION)

Serbie et Monténégro

QA44.6 For each of the following countries, would you be in favour or against it becoming part of the European Union in the future? (ROTATE)

Serbia and Montenegro

		EU25	EU25	EU15	NMS	BE		CZ		DK		D-W		DE		D-E		EE	
		EB	EB	EB	EB	EB	EB	EB	EB	EB	EB	EB	EB	EB	EB	EB	EB	EB	EB
		64.2	63.4	64.2	64.2	64.2	63.4	64.2	63.4	64.2	63.4	64.2	63.4	64.2	63.4	64.2	63.4	64.2	63.4
En faveur		39	-1	36	50	45	-1	45	-5	42	-3	27	+2	29	+3	37	+9	40	+1
Contre		44	0	47	30	50	0	43	+4	45	+3	64	-4	62	-5	57	-9	30	-9
NSP		17	+1	17	19	5	+1	11	0	13	-1	9	+2	9	+2	6	0	29	+7

		EL		ES		FR		IE		IT		CY		LV		LT		LU	
		EB	EB	EB	EB	EB	EB	EB	EB	EB	EB	EB	EB	EB	EB	EB	EB	EB	EB
		64.2	63.4	64.2	63.4	64.2	63.4	64.2	63.4	64.2	63.4	64.2	63.4	64.2	63.4	64.2	63.4	64.2	63.4
In favour		74	+8	44	-2	37	-1	42	+3	27	-9	59	-3	38	0	45	-1	29	-8
Against		25	-2	25	+1	48	-2	26	-2	56	+9	28	+4	36	0	26	+3	61	+6
DK		1	-7	30	+1	15	+2	32	-1	17	+1	14	0	26	0	28	-2	10	+2

		HU		MT		NL		AT		PL		PT		SI		SK		FI	
		EB	EB	EB	EB	EB	EB	EB	EB	EB	EB	EB	EB	EB	EB	EB	EB	EB	EB
		64.2	63.4	64.2	63.4	64.2	63.4	64.2	63.4	64.2	63.4	64.2	63.4	64.2	63.4	64.2	63.4	64.2	63.4
En faveur		40	+3	58	+1	44	+4	20	+1	55	-6	42	0	62	+2	49	-8	38	+1
Contre		44	-6	18	-2	45	-5	67	-2	23	+1	34	+3	32	-2	36	+6	55	0
NSP		16	+3	24	+2	12	+1	13	+1	22	+6	24	-3	6	0	15	+2	7	-1

		SE		UK		BG		HR		RO		TR		CY (tcc)	
		EB	EB	EB	EB	EB	EB	EB	EB	EB	EB	EB	EB	EB	EB
		64.2	63.4	64.2	63.4	64.2	63.4	64.2	63.4	64.2	63.4	64.2	63.4	64.2	63.4
In favour		63	+1	35	-3	65	+5	52	+4	60	-9	40	+8	45	+11
Against		24	-1	40	+2	12	-3	36	+3	15	+5	33	-3	24	-8
DK		13	+1	26	+2	24	-1	12	-7	25	+4	27	-5	31	-3

QA44.7 Pour chacun des pays suivants, seriez-vous favorable ou défavorable à ce qu'à l'avenir, il fasse partie de l'Union européenne ? (ROTATION)

Islande

QA44.7 For each of the following countries, would you be in favour or against it becoming part of the European Union in the future? (ROTATE)

Iceland

		EU25	EU25	EU15	NMS	BE		CZ		DK		D-W		DE		D-E		EE	
		EB	EB	EB	EB	EB	EB	EB	EB	EB	EB	EB	EB	EB	EB	EB	EB	EB	EB
		64.2	63.4	64.2	64.2	64.2	63.4	64.2	63.4	64.2	63.4	64.2	63.4	64.2	63.4	64.2	63.4	64.2	63.4
En faveur		68	-2	67	72	81	+2	79	+1	89	0	69	+2	71	+3	75	+3	77	-4
Contre		18	+1	20	11	15	-3	12	-1	6	-2	24	-2	23	-2	21	0	6	0
NSP		14	+1	13	17	4	0	9	+1	5	+1	7	0	6	-1	4	-3	16	+3

		EL		ES		FR		IE		IT		CY		LV		LT		LU	
		EB	EB	EB	EB	EB	EB	EB	EB	EB	EB	EB	EB	EB	EB	EB	EB	EB	EB
		64.2	63.4	64.2	63.4	64.2	63.4	64.2	63.4	64.2	63.4	64.2	63.4	64.2	63.4	64.2	63.4	64.2	63.4
In favour		80	+6	57	-3	70	+1	62	0	62	-5	76	-6	69	0	73	-3	75	-4
Against		18	+2	15	+2	19	-3	14	0	26	+8	11	+4	12	0	6	+2	18	+3
DK		2	-8	28	+1	10	+1	23	-1	13	-1	13	+2	18	-1	21	+2	7	+2

		HU		MT		NL		AT		PL		PT		SI		SK		FI	
		EB	EB	EB	EB	EB	EB	EB	EB	EB	EB	EB	EB	EB	EB	EB	EB	EB	EB
		64.2	63.4	64.2	63.4	64.2	63.4	64.2	63.4	64.2	63.4	64.2	63.4	64.2	63.4	64.2	63.4	64.2	63.4
En faveur		65	-2	72	+2	84	0	55	-6	72	-5	56	+3	87	0	70	-7	93	+1
Contre		15	-4	10	+1	8	-4	32	+6	10	+1	21	+1	7	-1	18	+3	4	-2
NSP		21	+7	18	-3	8	+4	13	-1	18	+5	23	-4	6	+1	12	+4	3	+1

		SE		UK		BG		HR		RO		TR		CY (tcc)	
		EB	EB	EB	EB	EB	EB	EB	EB	EB	EB	EB	EB	EB	EB
		64.2	63.4	64.2	63.4	64.2	63.4	64.2	63.4	64.2	63.4	64.2	63.4	64.2	63.4
In favour		91	+2	61	-4	69	+4	79	+7	68	-6	43	+2	49	+7
Against		5	-1	20	+3	5	-1	8	0	6	+1	29	+2	16	-11
DK		4	-1	19	+2	26	-3	14	-6	26	+5	28	-4	35	+3

QA44.8 Pour chacun des pays suivants, seriez-vous favorable ou défavorable à ce qu'à l'avenir, il fasse partie de l'Union européenne ? (ROTATION)

Albanie

QA44.8 For each of the following countries, would you be in favour or against it becoming part of the European Union in the future? (ROTATE)

Albania

		EU25	EU25	EU15	NMS	BE		CZ		DK		D-W		DE		D-E		EE	
		EB	EB	EB	EB	EB	EB	EB	EB	EB	EB	EB	EB	EB	EB	EB	EB	EB	EB
		64.2	63.4	64.2	64.2	64.2	63.4	64.2	63.4	64.2	63.4	64.2	63.4	64.2	63.4	64.2	63.4	64.2	63.4
En faveur		33	-3	32	40	33	0	26	-6	40	0	20	+3	21	+3	26	+3	37	+1
Contre		50	0	52	40	62	-1	63	+7	47	+1	72	-5	71	-5	67	-4	34	-9
NSP		17	+2	16	19	5	+1	11	-1	12	-2	8	+2	8	+2	7	0	29	+8

		EL		ES		FR		IE		IT		CY		LV		LT		LU	
		EB	EB	EB	EB	EB	EB	EB	EB	EB	EB	EB	EB	EB	EB	EB	EB	EB	EB
		64.2	63.4	64.2	63.4	64.2	63.4	64.2	63.4	64.2	63.4	64.2	63.4	64.2	63.4	64.2	63.4	64.2	63.4
In favour		37	0	45	-2	33	-2	43	+3	26	-5	35	+2	34	0	37	-7	23	-6
Against		61	+3	25	0	50	-4	27	0	61	+7	53	-3	41	+1	35	+8	67	+5
DK		1	-5	30	+2	16	+5	30	-3	13	-2	11	+1	26	+1	28	-1	9	0

		HU		MT		NL		AT		PL		PT		SI		SK		FI	
		EB	EB	EB	EB	EB	EB	EB	EB	EB	EB	EB	EB	EB	EB	EB	EB	EB	EB
		64.2	63.4	64.2	63.4	64.2	63.4	64.2	63.4	64.2	63.4	64.2	63.4	64.2	63.4	64.2	63.4	64.2	63.4
En faveur		31	-4	54	-4	37	+3	12	-1	48	-8	43	0	48	-2	31	-7	37	+4
Contre		50	-2	26	+4	51	-4	78	+1	30	+2	32	+2	45	+2	56	+7	57	-3
NSP		19	+6	20	0	12	+2	9	-1	22	+6	25	-2	7	+1	14	+1	6	-1

		SE		UK		BG		HR		RO		TR		CY (tcc)	
		EB	EB	EB	EB	EB	EB	EB	EB	EB	EB	EB	EB	EB	EB
		64.2	63.4	64.2	63.4	64.2	63.4	64.2	63.4	64.2	63.4	64.2	63.4	64.2	63.4
In favour		57	-1	33	-7	45	+3	60	+1	58	-9	47	+3	53	+12
Against		32	+2	42	+4	33	0	26	+4	15	+3	26	+1	16	-11
DK		12	0	25	+3	21	-4	14	-6	26	+5	27	-4	31	-1

QA44.9 Pour chacun des pays suivants, seriez-vous favorable ou défavorable à ce qu'à l'avenir, il fasse partie de l'Union européenne ? (ROTATION)

Bulgarie

QA44.9 For each of the following countries, would you be in favour or against it becoming part of the European Union in the future? (ROTATE)

Bulgaria

		EU25	EU25	EU15	NMS	BE		CZ		DK		D-W		DE		D-E		EE	
		EB	EB	EB	EB	EB	EB	EB	EB	EB	EB	EB	EB	EB	EB	EB	EB	EB	EB
		64.2	63.4	64.2	64.2	64.2	63.4	64.2	63.4	64.2	63.4	64.2	63.4	64.2	63.4	64.2	63.4	64.2	63.4
En faveur		48	-2	45	64	53	-1	63	-3	52	-3	34	+3	39	+4	59	+9	64	+2
Contre		37	+1	41	20	43	0	28	+1	34	+3	59	-3	54	-5	37	-8	14	-7
NSP		15	+1	15	16	5	+1	8	+1	13	-1	7	0	6	0	4	-1	22	+5

		EL		ES		FR		IE		IT		CY		LV		LT		LU	
		EB	EB	EB	EB	EB	EB	EB	EB	EB	EB	EB	EB	EB	EB	EB	EB	EB	EB
		64.2	63.4	64.2	63.4	64.2	63.4	64.2	63.4	64.2	63.4	64.2	63.4	64.2	63.4	64.2	63.4	64.2	63.4
In favour		64	+4	50	-1	45	-1	50	+2	37	-8	64	-5	62	-3	68	-2	38	-11
Against		35	+2	22	+1	42	-1	21	-2	48	+9	26	+5	18	+2	10	+2	52	+7
DK		1	-6	29	+1	13	+2	28	-1	15	-1	10	-1	20	+1	22	0	10	+3

		HU		MT		NL		AT		PL		PT		SI		SK		FI	
		EB	EB	EB	EB	EB	EB	EB	EB	EB	EB	EB	EB	EB	EB	EB	EB	EB	EB
		64.2	63.4	64.2	63.4	64.2	63.4	64.2	63.4	64.2	63.4	64.2	63.4	64.2	63.4	64.2	63.4	64.2	63.4
En faveur		57	-2	60	-3	52	+1	20	-1	65	-10	50	+1	65	-2	69	-3	57	-4
Contre		27	-4	19	+2	37	-1	69	+1	17	+3	27	+1	29	+3	20	+1	37	+3
NSP		16	+6	21	+1	11	+1	11	0	18	+6	23	-2	6	-1	11	+2	6	+1

		SE		UK		BG		HR		RO		TR		CY (tcc)	
		EB	EB	EB	EB	EB	EB	EB	EB	EB	EB	EB	EB	EB	EB
		64.2	63.4	64.2	63.4	64.2	63.4	64.2	63.4	64.2	63.4	64.2	63.4	64.2	63.4
In favour		70	0	45	-6	84	-1	69	+3	78	-2	46	+6	52	+11
Against		19	-1	33	+4	4	-1	16	+1	5	0	28	-2	18	-11
DK		11	+1	23	+3	11	+1	15	-4	17	+2	26	-4	31	+1

QA44.10 Pour chacun des pays suivants, seriez-vous favorable ou défavorable à ce qu'à l'avenir, il fasse partie de l'Union européenne ? (ROTATION)

Roumanie

QA44.10 For each of the following countries, would you be in favour or against it becoming part of the European Union in the future? (ROTATE)

Romania

		EU25	EU25	EU15	NMS	BE		CZ		DK		D-W		DE		D-E		EE	
		EB	EB	EB	EB	EB	EB	EB	EB	EB	EB	EB	EB	EB	EB	EB	EB	EB	EB
En faveur Contre NSP		64.2	63.4	64.2	64.2	64.2	63.4	64.2	63.4	64.2	63.4	64.2	63.4	64.2	63.4	64.2	63.4	64.2	63.4
		43	-2	41	53	47	-1	42	-6	50	-2	29	+2	32	+4	43	+9	53	-1
		42	+1	45	31	48	-1	48	+4	39	+3	65	-2	62	-4	52	-10	23	-6
		15	+2	14	16	4	+1	10	+1	11	-1	6	0	6	0	5	+1	24	+6
		EL		ES		FR		IE		IT		CY		LV		LT		LU	
		EB	EB	EB	EB	EB	EB	EB	EB	EB	EB	EB	EB	EB	EB	EB	EB	EB	EB
In favour Against DK		64.2	63.4	64.2	63.4	64.2	63.4	64.2	63.4	64.2	63.4	64.2	63.4	64.2	63.4	64.2	63.4	64.2	63.4
		68	+4	47	-1	41	-2	44	+2	36	-7	69	-5	55	-2	55	-5	39	-9
		31	+3	26	0	46	-2	29	0	51	+10	22	+6	23	0	22	+6	51	+6
		1	-7	27	+1	13	+3	27	-2	13	-3	10	0	22	+1	24	0	10	+3
		HU		MT		NL		AT		PL		PT		SI		SK		FI	
		EB	EB	EB	EB	EB	EB	EB	EB	EB	EB	EB	EB	EB	EB	EB	EB	EB	EB
En faveur Contre NSP		64.2	63.4	64.2	63.4	64.2	63.4	64.2	63.4	64.2	63.4	64.2	63.4	64.2	63.4	64.2	63.4	64.2	63.4
		54	-1	61	0	52	+2	17	0	54	-7	46	-2	62	-3	54	-5	48	-1
		33	-4	19	0	39	-2	72	-1	27	+1	31	+4	31	+2	34	+3	45	-1
		13	+4	20	0	10	+1	11	+1	19	+6	23	-2	6	0	12	+2	6	+1
		SE		UK		BG		HR		RO		TR		CY (tcc)					
		EB	EB	EB	EB	EB	EB	EB	EB	EB	EB	EB	EB	EB	EB				
In favour Against DK		64.2	63.4	64.2	63.4	64.2	63.4	64.2	63.4	64.2	63.4	64.2	63.4	64.2	63.4				
		67	-1	43	-6	78	+1	69	+4	84	-2	47	+4	53	+10				
		20	-3	36	+4	7	0	17	+2	4	0	26	-1	17	-8				
		12	+2	22	+3	16	0	14	-5	12	+2	26	-5	30	-2				

QA44.11 Pour chacun des pays suivants, seriez-vous favorable ou défavorable à ce qu'à l'avenir, il fasse partie de l'Union européenne ? (ROTATION)

Ukraine

QA44.11 For each of the following countries, would you be in favour or against it becoming part of the European Union in the future? (ROTATE)

Ukraine

		EU25	EU25	EU15	NMS	BE		CZ		DK		D-W		DE		D-E		EE	
		EB	EB	EB	EB	EB	EB	EB	EB	EB	EB	EB	EB	EB	EB	EB	EB	EB	EB
En faveur Contre NSP		64.2	63.4	64.2	64.2	64.2	63.4	64.2	63.4	64.2	63.4	64.2	63.4	64.2	63.4	64.2	63.4	64.2	63.4
		42	-3	38	57	44	-2	40	-6	41	-2	27	-1	30	0	40	-1	56	-2
		43	+2	46	27	52	+2	49	+4	48	+4	65	-2	63	-1	55	+1	23	-4
		15	+1	15	15	4	-1	11	+2	12	-2	8	+2	7	+1	5	0	21	+6
		EL		ES		FR		IE		IT		CY		LV		LT		LU	
		EB	EB	EB	EB	EB	EB	EB	EB	EB	EB	EB	EB	EB	EB	EB	EB	EB	EB
In favour Against DK		64.2	63.4	64.2	63.4	64.2	63.4	64.2	63.4	64.2	63.4	64.2	63.4	64.2	63.4	64.2	63.4	64.2	63.4
		69	+9	45	-4	38	-2	44	0	37	-5	65	-4	57	-5	67	-3	31	-7
		30	-1	26	+2	48	0	27	+1	48	+5	24	+4	25	+2	14	+3	58	+4
		1	-8	30	+2	14	+2	29	-1	14	-1	11	+1	18	+2	19	0	11	+4
		HU		MT		NL		AT		PL		PT		SI		SK		FI	
		EB	EB	EB	EB	EB	EB	EB	EB	EB	EB	EB	EB	EB	EB	EB	EB	EB	EB
En faveur Contre NSP		64.2	63.4	64.2	63.4	64.2	63.4	64.2	63.4	64.2	63.4	64.2	63.4	64.2	63.4	64.2	63.4	64.2	63.4
		44	-5	61	-2	40	0	19	+1	65	-11	45	-1	66	-2	55	-7	39	-1
		41	+1	16	0	48	-3	70	+1	19	+4	34	+5	27	+2	33	+5	55	+1
		15	+5	23	+3	12	+2	11	-2	17	+7	22	-3	7	0	12	+2	6	0
		SE		UK		BG		HR		RO		TR		CY (tcc)					
		EB	EB	EB	EB	EB	EB	EB	EB	EB	EB	EB	EB	EB	EB				
In favour Against DK		64.2	63.4	64.2	63.4	64.2	63.4	64.2	63.4	64.2	63.4	64.2	63.4	64.2	63.4				
		59	-2	39	-6	72	-1	69	+2	65	-6	47	+4	54	+5				
		30	+2	37	+2	7	+1	16	+2	11	+1	27	+1	17	-2				
		12	+1	24	+4	20	0	15	-4	24	+5	26	-4	29	-2				

QA44.12 Pour chacun des pays suivants, seriez-vous favorable ou défavorable à ce qu'à l'avenir, il fasse partie de l'Union européenne ? (ROTATION)

Turquie

QA44.12 For each of the following countries, would you be in favour or against it becoming part of the European Union in the future? (ROTATE)

Turkey

		EU25	EU25	EU15	NMS	BE		CZ		DK		D-W		DE		D-E		EE	
		EB	EB	EB	EB	EB	EB	EB	EB	EB	EB	EB	EB	EB	EB	EB	EB	EB	EB
		64.2	63.4	64.2	64.2	64.2	63.4	64.2	63.4	64.2	63.4	64.2	63.4	64.2	63.4	64.2	63.4	64.2	63.4
En faveur		31	-4	29	38	36	0	30	-7	33	+3	19	-2	21	0	27	+7	27	0
Contre		55	+3	57	44	60	-1	57	+6	59	-3	75	+1	74	0	68	-6	53	-3
NSP		14	+1	14	19	4	+1	13	+1	8	-1	6	+1	5	0	5	-1	20	+4

		EL		ES		FR		IE		IT		CY		LV		LT		LU	
		EB	EB	EB	EB	EB	EB	EB	EB	EB	EB	EB	EB	EB	EB	EB	EB	EB	EB
		64.2	63.4	64.2	63.4	64.2	63.4	64.2	63.4	64.2	63.4	64.2	63.4	64.2	63.4	64.2	63.4	64.2	63.4
In favour		20	-6	40	-2	21	0	33	-5	27	-6	16	0	31	-5	27	-15	19	-3
Against		79	+9	33	0	68	-2	40	+6	57	+5	80	0	51	+7	50	+18	74	+2
DK		1	-3	27	+1	12	+3	27	-2	16	+1	4	+1	18	-2	23	-4	7	0

		HU		MT		NL		AT		PL		PT		SI		SK		FI	
		EB	EB	EB	EB	EB	EB	EB	EB	EB	EB	EB	EB	EB	EB	EB	EB	EB	EB
		64.2	63.4	64.2	63.4	64.2	63.4	64.2	63.4	64.2	63.4	64.2	63.4	64.2	63.4	64.2	63.4	64.2	63.4
En faveur		41	-10	39	-4	41	+2	11	+1	42	-12	40	-3	49	-4	28	-9	31	0
Contre		43	+5	40	+1	52	-1	80	0	37	+6	38	+5	45	+5	56	+6	64	-2
NSP		16	+5	21	+3	7	-1	9	-1	22	+7	22	-2	6	-1	15	+2	5	+1

		SE		UK		BG		HR		RO		TR		CY (tcc)	
		EB	EB	EB	EB	EB	EB	EB	EB	EB	EB	EB	EB	EB	EB
		64.2	63.4	64.2	63.4	64.2	63.4	64.2	63.4	64.2	63.4	64.2	63.4	64.2	63.4
In favour		48	-2	38	-7	44	-1	62	+5	63	-3	75	+2	86	+4
Against		41	+1	42	+5	35	+3	24	+1	11	-1	12	-10	8	-3
DK		11	+1	20	+2	21	-2	14	-6	25	+3	13	+8	6	0

QA45.1 Pour chacune des propositions suivantes, dites-moi si vous êtes tout à fait d'accord, plutôt d'accord, plutôt pas d'accord ou pas du tout d'accord.

La Turquie appartient en partie à l'Europe de par sa géographie

QA45.1 For each of the following please tell me whether you totally agree, tend to agree, tend to disagree or totally disagree.

Turkey partly belongs to Europe by its geography

	EU25		EU15		NMS		BE		CZ		DK		D-W		DE		D-E		EE	
	EB	EB	EB	EB	EB	EB	EB	EB	EB	EB	EB	EB	EB	EB	EB	EB	EB	EB	EB	EB
	64.2	63.4	64.2	63.4	64.2	63.4	64.2	63.4	64.2	63.4	64.2	63.4	64.2	63.4	64.2	63.4	64.2	63.4	64.2	63.4
Tout à fait d'accord	18	-1	17	26	19	-2	23	-2	20	+4	20	-2	21	-2	25	-1	17	+4	17	+4
Plutôt d'accord	36	0	35	43	37	-2	39	-2	33	-4	32	+6	33	+5	38	+3	43	+2	43	+2
Plutôt pas d'accord	20	0	22	14	26	+4	23	+5	25	+1	24	-2	24	-1	25	+2	15	-8	15	-8
Pas du tout d'accord	14	+1	16	6	15	+2	9	+2	18	-1	23	+1	20	0	10	-3	10	0	10	0
NSP	11	-1	11	12	3	-2	7	-1	4	0	2	-2	2	-2	2	-1	16	+2	16	+2
D'accord	54	-1	52	68	56	-4	61	-6	53	0	51	+3	54	+3	63	+2	60	+6	60	+6
Pas d'accord	35	+2	38	20	41	+6	32	+6	43	0	47	-1	45	-1	35	-1	24	-8	24	-8

	EL		ES		FR		IE		IT		CY		LV		LT		LU	
	EB	EB	EB	EB	EB	EB	EB	EB	EB	EB	EB	EB	EB	EB	EB	EB	EB	EB
	64.2	63.4	64.2	63.4	64.2	63.4	64.2	63.4	64.2	63.4	64.2	63.4	64.2	63.4	64.2	63.4	64.2	63.4
Totally agree	10	-2	13	-1	12	0	19	-3	16	-1	11	+1	14	-2	20	+1	24	-6
Tend to agree	31	-2	32	-3	31	-1	38	-1	37	0	23	+7	38	+1	32	-2	32	+4
Tend to disagree	25	+5	16	-1	25	+3	14	+3	22	0	14	-5	20	+3	18	+5	22	-1
Totally disagree	32	+1	11	+4	23	-5	7	0	13	+1	46	-4	8	+1	7	+2	15	+3
DK	3	-1	28	0	8	+2	22	+1	11	-1	6	+1	19	-3	23	-6	8	0
Agree	40	-6	45	-3	44	0	57	-3	53	-1	34	+8	52	-2	52	-2	56	-2
Disagree	57	+6	27	+3	48	-1	21	+2	35	+1	59	-10	29	+5	25	+7	37	+2

	HU		MT		NL		AT		PL		PT		SI		SK		FI	
	EB	EB	EB	EB	EB	EB	EB	EB	EB	EB	EB	EB	EB	EB	EB	EB	EB	EB
	64.2	63.4	64.2	63.4	64.2	63.4	64.2	63.4	64.2	63.4	64.2	63.4	64.2	63.4	64.2	63.4	64.2	63.4
Tout à fait d'accord	28	-6	12	-5	24	-2	15	-1	28	-2	13	-5	15	-2	22	-1	24	-5
Plutôt d'accord	40	+1	36	-4	34	-2	36	+5	45	+1	37	-1	45	-1	45	0	41	0
Plutôt pas d'accord	16	0	11	-2	24	+2	23	0	10	-1	19	+9	22	-2	18	-1	22	+2
Pas du tout d'accord	5	+1	15	+8	16	+2	22	-1	3	+1	7	+4	11	+5	8	+2	11	+4
NSP	10	+3	26	+3	2	-1	3	-4	13	+1	23	-7	7	0	7	-1	3	0
D'accord	69	-4	48	-9	58	-3	51	+4	74	0	50	-7	60	-3	67	-1	64	-6
Pas d'accord	22	+2	26	+6	40	+4	45	-1	13	-1	27	+13	33	+3	26	+2	33	+5

	SE		UK		BG		HR		RO		TR		CY (tcc)	
	EB	EB	EB	EB	EB	EB	EB	EB	EB	EB	EB	EB	EB	EB
	64.2	63.4	64.2	63.4	64.2	63.4	64.2	63.4	64.2	63.4	64.2	63.4	64.2	63.4
Totally agree	39	-6	12	-1	32	-9	23	0	30	-4	27	-14	39	-9
Tend to agree	39	+2	40	0	37	+1	42	0	30	-1	32	+10	22	-2
Tend to disagree	10	+2	18	+1	12	+2	14	+1	10	+2	11	+1	18	+6
Totally disagree	6	+3	11	+4	9	+4	7	0	6	+2	15	-1	10	-1
DK	5	-1	18	-6	10	+3	14	-1	24	+1	16	+5	12	+7
Agree	78	-4	53	0	69	-8	65	0	59	-6	59	-4	61	-11
Disagree	17	+5	29	+6	21	+5	21	+1	17	+5	26	0	27	+4

EUROBAROMETER 64.2

QA45.2 Pour chacune des propositions suivantes, dites-moi si vous êtes tout à fait d'accord, plutôt d'accord, plutôt pas d'accord ou pas du tout d'accord.

La Turquie appartient en partie à l'Europe de par son histoire

QA45.2 For each of the following please tell me whether you totally agree, tend to agree, tend to disagree or totally disagree.

Turkey partly belongs to Europe by its history

	EU25		EU15		NMS		BE		CZ		DK		D-W		DE		D-E		EE	
	EB	EB	EB	EB	EB	EB	EB	EB	EB	EB	EB	EB	EB	EB	EB	EB	EB	EB	EB	EB
	64.2	63.4	64.2	63.4	64.2	63.4	64.2	63.4	64.2	63.4	64.2	63.4	64.2	63.4	64.2	63.4	64.2	63.4	64.2	63.4
Tout à fait d'accord	11	-1	10	17	11	+2	11	0	9	+2	11	-2	11	-2	11	-2	11	-2	9	0
Plutôt d'accord	30	0	28	40	30	+1	30	-1	23	0	24	+2	25	+3	25	+3	27	+3	36	+2
Plutôt pas d'accord	27	+2	28	20	37	0	31	-3	36	0	30	-1	32	0	38	+2	20	-6	20	-6
Pas du tout d'accord	19	+2	21	9	17	+1	19	+4	23	-1	31	+2	29	+1	20	-2	14	+2	14	+2
NSP	14	-2	14	15	5	-3	8	0	8	-2	4	-1	4	-1	3	-2	22	+3	22	+3
D'accord	40	-2	37	57	41	+2	41	-1	32	+2	34	-1	35	0	39	+2	45	+2	45	+2
Pas d'accord	45	+3	49	29	54	+1	51	+2	59	-1	61	0	61	+1	58	0	34	-4	34	-4

	EL		ES		FR		IE		IT		CY		LV		LT		LU	
	EB	EB	EB	EB	EB	EB	EB	EB	EB	EB	EB	EB	EB	EB	EB	EB	EB	EB
	64.2	63.4	64.2	63.4	64.2	63.4	64.2	63.4	64.2	63.4	64.2	63.4	64.2	63.4	64.2	63.4	64.2	63.4
Totally agree	2	-2	12	+1	6	-1	14	+1	11	0	1	0	7	-1	13	+2	10	-7
Tend to agree	11	-4	27	-3	26	+2	31	-4	32	-1	10	+7	27	+1	23	-5	22	-1
Tend to disagree	28	0	16	-4	29	+1	19	+3	28	+3	17	-1	28	+3	22	+5	29	-1
Totally disagree	56	+8	14	+6	25	-3	7	-1	16	+1	67	-6	11	+1	10	+3	21	+5
DK	3	-3	30	-2	13	-1	29	+1	12	-3	4	0	27	-5	32	-5	18	+4
Agree	13	-6	40	0	32	+1	45	-3	43	-2	11	+6	34	0	36	-3	32	-7
Disagree	84	+8	30	+2	55	0	25	+1	44	+3	84	-7	39	+4	32	+8	50	+3

	HU		MT		NL		AT		PL		PT		SI		SK		FI	
	EB	EB	EB	EB	EB	EB	EB	EB	EB	EB	EB	EB	EB	EB	EB	EB	EB	EB
	64.2	63.4	64.2	63.4	64.2	63.4	64.2	63.4	64.2	63.4	64.2	63.4	64.2	63.4	64.2	63.4	64.2	63.4
Tout à fait d'accord	27	-4	8	-3	7	-4	12	+3	17	-4	7	-6	11	0	14	0	15	-1
Plutôt d'accord	42	-2	29	-5	24	+3	27	+1	45	-2	29	+3	39	-1	38	-6	36	-3
Plutôt pas d'accord	17	+4	18	0	37	0	30	0	16	+2	26	+4	28	-3	28	+5	31	0
Pas du tout d'accord	5	+1	15	+5	24	+2	27	0	5	+2	13	+6	14	+4	12	+2	12	+2
NSP	9	+1	30	+3	8	0	5	-2	17	+2	24	-8	8	0	7	-2	5	+1
D'accord	69	-6	37	-8	31	-1	39	+3	62	-6	36	-3	50	-1	53	-5	51	-5
Pas d'accord	22	+5	33	+5	60	0	57	0	21	+4	39	+10	42	+1	40	+7	44	+4

	SE		UK		BG		HR		RO		TR		CY (tcc)	
	EB	EB	EB	EB	EB	EB	EB	EB	EB	EB	EB	EB	EB	EB
	64.2	63.4	64.2	63.4	64.2	63.4	64.2	63.4	64.2	63.4	64.2	63.4	64.2	63.4
Totally agree	21	-3	6	-1	15	-8	19	0	21	-5	20	-12	31	-6
Tend to agree	38	0	31	-5	29	0	42	+3	35	+1	29	+4	27	+2
Tend to disagree	18	+1	26	+5	22	-1	17	0	11	0	16	+3	17	+4
Totally disagree	11	+5	14	+6	18	+5	8	0	7	+2	19	+3	12	-5
DK	13	-2	23	-5	16	+5	14	-3	26	+1	16	+2	12	+5
Agree	59	-4	37	-6	44	-9	61	+3	56	-4	49	-9	58	-5
Disagree	28	+5	40	+11	40	+4	25	0	18	+2	35	+7	29	-1

QA45.3 Pour chacune des propositions suivantes, dites-moi si vous êtes tout à fait d'accord, plutôt d'accord, plutôt pas d'accord ou pas du tout d'accord.

L'adhésion de la Turquie à l'UE renforcerait la sécurité dans la région

QA45.3 For each of the following please tell me whether you totally agree, tend to agree, tend to disagree or totally disagree.

Turkey's accession to the EU would strengthen the security in this region

	EU25		EU25		EU15		NMS		BE		CZ		DK		D-W		DE		D-E		EE	
	EB	EB	EB	EB	EB	EB	EB	EB	EB	EB	EB	EB	EB	EB	EB	EB	EB	EB	EB	EB	EB	EB
	64.2	63.4	64.2	63.4	64.2	63.4	64.2	63.4	64.2	63.4	64.2	63.4	64.2	63.4	64.2	63.4	64.2	63.4	64.2	63.4	64.2	63.4
Tout à fait d'accord	9	-1	9	9	5	-2	6	-3	15	+2	11	+2	11	+2	11	+2	11	+4	9	-1	33	+3
Plutôt d'accord	26	-3	25	30	29	+2	27	-1	29	-3	19	0	19	-1	19	-1	21	-1	33	+3	23	-5
Plutôt pas d'accord	27	+2	27	27	35	0	34	0	28	+3	30	-1	31	-1	31	-1	36	-1	23	-5	16	0
Pas du tout d'accord	21	+1	23	14	27	-1	21	+5	21	0	35	+1	33	+1	28	+1	28	+1	16	0	42	+3
NSP	17	0	16	20	4	0	12	0	7	-1	6	-1	6	-1	4	-3	4	-3	18	+1	40	-4
D'accord	35	-3	34	39	34	+1	33	-4	44	-1	29	+1	30	+2	32	+3	32	+3	42	+3	42	+3
Pas d'accord	48	+3	50	41	62	0	55	+4	49	+2	65	0	65	+1	64	0	64	0	40	-4	40	-4

	EL		ES		FR		IE		IT		CY		LV		LT		LU	
	EB	EB	EB	EB	EB	EB	EB	EB	EB	EB	EB	EB	EB	EB	EB	EB	EB	EB
	64.2	63.4	64.2	63.4	64.2	63.4	64.2	63.4	64.2	63.4	64.2	63.4	64.2	63.4	64.2	63.4	64.2	63.4
Totally agree	7	-3	7	-1	6	+1	9	-2	12	+1	12	+3	7	-1	7	-4	6	-2
Tend to agree	23	-6	25	-5	26	0	21	-2	26	-7	19	-1	26	-2	21	-6	19	+1
Tend to disagree	33	+9	19	+1	28	+2	24	+4	26	+4	17	-3	31	+4	27	+9	31	-3
Totally disagree	34	+4	15	+4	26	-5	15	+1	20	+5	43	-3	17	+2	16	+6	34	0
DK	3	-3	34	+2	14	+3	32	0	16	-3	8	+4	19	-3	29	-5	10	+4
Agree	30	-9	32	-7	32	0	29	-5	38	-6	32	+3	33	-3	28	-10	25	-1
Disagree	68	+13	34	+5	54	-3	38	+4	46	+9	61	-5	48	+7	43	+14	65	-3

	HU		MT		NL		AT		PL		PT		SI		SK		FI	
	EB	EB	EB	EB	EB	EB	EB	EB	EB	EB	EB	EB	EB	EB	EB	EB	EB	EB
	64.2	63.4	64.2	63.4	64.2	63.4	64.2	63.4	64.2	63.4	64.2	63.4	64.2	63.4	64.2	63.4	64.2	63.4
Tout à fait d'accord	10	-7	6	-2	11	-1	7	+1	11	-3	8	-8	8	0	7	+1	7	-2
Plutôt d'accord	21	-5	25	-1	31	+4	12	-2	34	-2	30	+3	31	-3	24	-6	27	0
Plutôt pas d'accord	30	+5	19	-1	29	-3	32	+1	24	+3	28	+10	31	-2	35	0	37	-2
Pas du tout d'accord	19	+3	20	+2	21	+1	40	0	7	0	10	+2	20	+6	21	+8	24	+3
NSP	19	+4	31	+2	8	0	8	-1	23	+2	24	-7	11	+1	13	-2	5	+1
D'accord	31	-12	30	-3	42	+2	19	-1	45	-5	38	-5	39	-3	31	-5	34	-2
Pas d'accord	49	+7	39	+1	50	-2	72	+1	31	+2	38	+12	51	+4	56	+7	61	+1

	SE		UK		BG		HR		RO		TR		CY (tcc)	
	EB	EB	EB	EB	EB	EB	EB	EB	EB	EB	EB	EB	EB	EB
	64.2	63.4	64.2	63.4	64.2	63.4	64.2	63.4	64.2	63.4	64.2	63.4	64.2	63.4
Totally agree	20	-4	8	+1	17	0	13	+1	20	-7	32	-9	44	-7
Tend to agree	39	0	30	-3	26	-1	36	+7	31	+3	30	+6	26	+2
Tend to disagree	17	0	23	0	18	-3	19	-3	14	+4	13	+1	11	+3
Totally disagree	12	+3	15	+3	17	+2	13	+2	5	0	8	-2	5	-5
DK	12	+1	25	0	22	+2	19	-7	30	+1	17	+4	14	+7
Agree	59	-4	38	-2	43	-1	49	+8	51	-5	61	-4	70	-5
Disagree	29	+3	37	+2	35	-1	32	-1	19	+4	22	0	16	-2

QA45.4 Pour chacune des propositions suivantes, dites-moi si vous êtes tout à fait d'accord, plutôt d'accord, plutôt pas d'accord ou pas du tout d'accord.

L'adhésion de la Turquie à l'UE favoriserait la compréhension mutuelle des valeurs européennes et musulmanes

QA45.4 For each of the following please tell me whether you totally agree, tend to agree, tend to disagree or totally disagree.

Turkey's accession to the EU would favour the mutual comprehension of European and Muslim values

	EU25		EU15		NMS		BE		CZ		DK		D-W		DE		D-E		EE	
	EB	EB	EB	EB	EB	EB	EB	EB	EB	EB	EB	EB	EB	EB	EB	EB	EB	EB	EB	EB
	64.2	63.4	64.2	63.4	64.2	63.4	64.2	63.4	64.2	63.4	64.2	63.4	64.2	63.4	64.2	63.4	64.2	63.4	64.2	63.4
Tout à fait d'accord	9	-1	9	9	8	-2	5	-1	12	+1	12	0	12	+1	12	+5	12	+5	8	0
Plutôt d'accord	28	-3	28	32	32	+2	29	-3	27	-2	25	+3	25	+2	25	-2	25	-2	27	+4
Plutôt pas d'accord	26	+1	26	26	32	-1	34	0	29	+1	26	-4	28	-2	28	-2	35	+2	26	-5
Pas du tout d'accord	21	+2	23	14	25	0	22	+5	27	+2	31	+1	30	0	30	0	26	-1	22	-1
NSP	15	0	14	19	3	+1	10	-1	6	-1	5	-1	5	-1	5	-1	3	-2	17	+2
D'accord	38	-3	37	41	40	0	34	-4	39	-1	37	+3	37	+3	37	+3	37	+3	35	+4
Pas d'accord	47	+3	49	40	57	0	56	+5	55	+2	58	-2	58	-2	58	-2	60	0	49	-5

	EL		ES		FR		IE		IT		CY		LV		LT		LU	
	EB	EB	EB	EB	EB	EB	EB	EB	EB	EB	EB	EB	EB	EB	EB	EB	EB	EB
	64.2	63.4	64.2	63.4	64.2	63.4	64.2	63.4	64.2	63.4	64.2	63.4	64.2	63.4	64.2	63.4	64.2	63.4
Totally agree	5	0	10	0	6	-1	8	-2	9	0	9	+3	5	-2	6	-3	7	-2
Tend to agree	17	-6	28	-5	27	+1	25	-1	26	-5	20	0	24	+1	22	-7	25	-3
Tend to disagree	37	+6	18	-2	28	+2	20	+3	29	+4	20	+1	31	+2	25	+7	28	-1
Totally disagree	37	+6	15	+5	27	-3	10	-1	21	+1	36	-6	22	+2	19	+8	31	+3
DK	4	-5	30	+2	12	+2	36	+1	14	-1	16	+3	18	-3	28	-3	9	+2
Agree	22	-6	38	-5	33	-1	34	-3	35	-5	29	+3	29	-1	28	-11	32	-5
Disagree	74	+12	33	+3	55	-1	30	+2	51	+6	56	-5	52	+3	44	+14	59	+3

	HU		MT		NL		AT		PL		PT		SI		SK		FI	
	EB	EB	EB	EB	EB	EB	EB	EB	EB	EB	EB	EB	EB	EB	EB	EB	EB	EB
	64.2	63.4	64.2	63.4	64.2	63.4	64.2	63.4	64.2	63.4	64.2	63.4	64.2	63.4	64.2	63.4	64.2	63.4
Tout à fait d'accord	11	-5	5	-1	12	-1	6	+1	12	-3	8	-8	7	0	5	-2	7	-2
Plutôt d'accord	28	-9	27	+1	34	0	15	-3	36	-6	31	+2	32	-7	27	-7	39	+2
Plutôt pas d'accord	27	+3	19	0	27	0	33	+1	22	+1	26	+6	31	-1	37	+4	33	-1
Pas du tout d'accord	14	+2	18	0	19	-2	38	+2	9	+3	10	+4	20	+7	19	+3	17	+1
NSP	20	+9	31	+1	8	+4	7	-1	22	+6	24	-6	10	+1	12	0	4	0
D'accord	39	-14	32	-1	46	-1	22	-2	48	-9	39	-6	39	-7	32	-8	46	0
Pas d'accord	41	+5	37	-1	46	-2	71	+3	31	+4	36	+11	51	+6	56	+8	50	0

	SE		UK		BG		HR		RO		TR		CY (tcc)	
	EB	EB	EB	EB	EB	EB	EB	EB	EB	EB	EB	EB	EB	EB
	64.2	63.4	64.2	63.4	64.2	63.4	64.2	63.4	64.2	63.4	64.2	63.4	64.2	63.4
Totally agree	16	-3	7	-3	17	-2	12	-1	19	-7	31	-5	39	-13
Tend to agree	40	-1	30	-5	28	-1	39	+9	30	0	30	+6	25	+3
Tend to disagree	21	+2	22	+4	17	-2	18	-6	13	+2	14	-2	11	+1
Totally disagree	15	+2	15	+5	16	+4	13	+3	5	+1	7	-4	8	0
DK	8	-1	26	-1	22	+1	18	-5	33	+4	18	+5	17	+8
Agree	57	-3	37	-8	45	-3	52	+9	49	-7	61	+2	64	-9
Disagree	36	+5	37	+9	33	+2	30	-4	18	+3	21	-6	19	+1

QA45.5 Pour chacune des propositions suivantes, dites-moi si vous êtes tout à fait d'accord, plutôt d'accord, plutôt pas d'accord ou pas du tout d'accord.

Les différences culturelles entre la Turquie et les Etats membres de l'UE sont trop importantes pour permettre cette adhésion

QA45.5 For each of the following please tell me whether you totally agree, tend to agree, tend to disagree or totally disagree.

The cultural differences between Turkey and the EU Member States are too significant to allow for this accession

	EU25		EU25		EU15		NMS		BE		CZ		DK		D-W		DE		D-E		EE	
	EB	EB	EB	EB	EB	EB	EB	EB	EB	EB	EB	EB	EB	EB	EB	EB	EB	EB	EB	EB	EB	EB
	64.2	63.4	64.2	63.4	64.2	63.4	64.2	63.4	64.2	63.4	64.2	63.4	64.2	63.4	64.2	63.4	64.2	63.4	64.2	63.4	64.2	63.4
Tout à fait d'accord	27	+1	28	19	31	-2	26	+5	33	-2	49	+5	46	+3	33	-6	34	0	31	+1	31	+1
Plutôt d'accord	28	0	28	30	31	+5	34	0	25	-1	24	+2	25	+2	31	+2	31	+2	31	+2	31	+1
Plutôt pas d'accord	22	-1	21	26	27	-2	25	-4	23	+2	15	-4	16	-3	22	+2	15	-5	15	-5	15	-5
Pas du tout d'accord	9	-1	9	7	10	-1	7	+1	12	0	10	-2	10	-2	12	+3	5	+1	5	+1	5	+1
NSP	14	+1	13	19	2	0	8	-2	7	+1	3	0	3	0	3	-1	15	+2	15	+2	15	+2
D'accord	55	+1	56	49	62	+3	60	+5	58	-3	73	+7	71	+5	64	-3	65	+2	65	+2	65	+2
Pas d'accord	31	-2	31	32	37	-3	31	-4	35	+2	24	-7	24	-7	26	-5	33	+4	20	-3	20	-3

	EL		ES		FR		IE		IT		CY		LV		LT		LU	
	EB	EB	EB	EB	EB	EB	EB	EB	EB	EB	EB	EB	EB	EB	EB	EB	EB	EB
	64.2	63.4	64.2	63.4	64.2	63.4	64.2	63.4	64.2	63.4	64.2	63.4	64.2	63.4	64.2	63.4	64.2	63.4
Totally agree	38	+3	17	+2	31	-1	17	+1	25	+2	42	-5	28	+4	28	+10	44	+5
Tend to agree	35	+4	25	+4	33	+3	26	+1	31	-1	24	0	30	+3	25	+1	27	+2
Tend to disagree	17	0	18	-3	19	+1	20	0	22	0	13	+3	19	-3	15	-6	16	-5
Totally disagree	5	-4	8	+2	9	-2	6	-2	9	+1	12	-3	5	-1	5	0	6	-4
DK	4	-4	32	+3	9	+1	32	+1	13	-1	9	+5	18	-3	27	-5	6	0
Agree	73	+6	42	-2	63	0	42	+1	56	0	66	-5	58	+7	53	+11	71	+7
Disagree	22	-4	27	0	28	-1	26	-2	31	+1	26	+1	24	-4	20	-6	23	-7

	HU		MT		NL		AT		PL		PT		SI		SK		FI	
	EB	EB	EB	EB	EB	EB	EB	EB	EB	EB	EB	EB	EB	EB	EB	EB	EB	EB
	64.2	63.4	64.2	63.4	64.2	63.4	64.2	63.4	64.2	63.4	64.2	63.4	64.2	63.4	64.2	63.4	64.2	63.4
Tout à fait d'accord	21	+2	17	-2	22	-1	55	+8	15	+1	13	-4	21	+2	20	+2	25	-3
Plutôt d'accord	27	-2	32	+2	24	-3	23	-3	28	-1	34	+4	31	0	37	-1	36	+3
Plutôt pas d'accord	26	-3	17	-1	33	+3	11	-4	28	-3	22	+5	27	-6	25	-3	29	+1
Pas du tout d'accord	8	-3	5	+2	16	+1	6	-1	6	-3	6	+1	10	+3	6	+1	7	-1
NSP	18	+5	28	-1	6	+1	5	-1	23	+6	24	-7	9	0	12	0	3	0
D'accord	48	0	49	-1	46	-3	78	+5	43	0	48	+1	53	+2	57	+2	61	+1
Pas d'accord	34	-6	22	+1	48	+2	17	-4	34	-6	28	+6	38	-2	31	-2	36	0

	SE		UK		BG		HR		RO		TR		CY (tcc)	
	EB	EB	EB	EB	EB	EB	EB	EB	EB	EB	EB	EB	EB	EB
	64.2	63.4	64.2	63.4	64.2	63.4	64.2	63.4	64.2	63.4	64.2	63.4	64.2	63.4
Totally agree	17	+2	13	-1	22	+2	12	-2	8	-3	23	-10	38	-13
Tend to agree	33	+3	26	-2	26	+3	31	+1	17	-2	23	-1	26	+4
Tend to disagree	26	-1	28	+1	22	-5	30	+4	25	+1	20	+6	10	+1
Totally disagree	15	-5	10	0	9	+1	10	+3	14	+4	14	0	8	+1
DK	9	0	23	+1	21	-1	17	-5	36	+1	20	+5	18	+7
Agree	51	+7	40	-1	48	+5	42	-3	25	-6	46	-11	64	-10
Disagree	41	-6	37	0	31	-4	40	+7	38	+4	34	+6	18	+2

QA45.6 Pour chacune des propositions suivantes, dites-moi si vous êtes tout à fait d'accord, plutôt d'accord, plutôt pas d'accord ou pas du tout d'accord.

L'adhésion de la Turquie favoriserait le rajeunissement d'une population européenne vieillissante

QA45.6 For each of the following please tell me whether you totally agree, tend to agree, tend to disagree or totally disagree.

Turkey's accession would favour the rejuvenation of an ageing European population

	EU25		EU25		EU15		NMS		BE		CZ		DK		D-W		DE		D-E		EE	
	EB	EB	EB	EB	EB	EB	EB	EB	EB	EB	EB	EB	EB	EB	EB	EB	EB	EB	EB	EB	EB	EB
	64.2	63.4	64.2	63.4	64.2	63.4	64.2	63.4	64.2	63.4	64.2	63.4	64.2	63.4	64.2	63.4	64.2	63.4	64.2	63.4	64.2	63.4
Tout à fait d'accord	6	-1	6	4	7	+2	3	-2	11	+1	8	0	8	0	7	+2	5	0	7	+2	5	0
Plutôt d'accord	23	0	23	21	28	+5	18	-2	27	+3	23	0	22	-1	21	-2	24	+4	21	-2	24	+4
Plutôt pas d'accord	29	-1	29	31	40	-1	37	-2	24	-1	31	-4	33	-2	40	+3	26	-4	40	+3	26	-4
Pas du tout d'accord	21	+1	22	18	22	-2	27	+7	12	-6	28	+4	27	+3	25	-2	22	-1	25	-2	22	-1
NSP	21	0	20	25	5	-2	15	-2	26	+2	11	+1	10	0	6	-2	23	+1	6	-2	23	+1
D'accord	29	0	29	26	34	+6	21	-4	38	+5	31	-1	30	-1	28	+1	29	+4	30	-1	28	+4
Pas d'accord	50	0	50	49	61	-4	64	+6	36	-7	59	0	60	0	66	+2	48	-5	60	0	48	-5

	EL		ES		FR		IE		IT		CY		LV		LT		LU	
	EB	EB	EB	EB	EB	EB	EB	EB	EB	EB	EB	EB	EB	EB	EB	EB	EB	EB
	64.2	63.4	64.2	63.4	64.2	63.4	64.2	63.4	64.2	63.4	64.2	63.4	64.2	63.4	64.2	63.4	64.2	63.4
Totally agree	5	-1	10	+3	6	0	6	0	5	-2	10	-1	5	-2	3	-1	5	-3
Tend to agree	19	+1	28	+1	22	+2	22	+3	21	0	13	0	18	+2	14	0	16	-3
Tend to disagree	35	+6	16	-6	29	-2	22	+2	32	+3	22	+2	32	+3	22	+1	27	0
Totally disagree	38	-2	9	-2	27	-1	9	-2	25	+2	40	-4	19	0	24	+5	36	+8
DK	3	-4	37	+3	16	+1	42	-3	18	-2	15	+2	26	-3	37	-5	17	-2
Agree	24	0	38	+5	28	+2	27	+2	26	-2	23	0	23	0	17	-1	20	-7
Disagree	73	+4	25	-8	56	-3	31	+1	57	+5	62	-1	51	+3	46	+7	63	+9

	HU		MT		NL		AT		PL		PT		SI		SK		FI	
	EB	EB	EB	EB	EB	EB	EB	EB	EB	EB	EB	EB	EB	EB	EB	EB	EB	EB
	64.2	63.4	64.2	63.4	64.2	63.4	64.2	63.4	64.2	63.4	64.2	63.4	64.2	63.4	64.2	63.4	64.2	63.4
Tout à fait d'accord	6	0	4	+1	8	+1	7	+2	5	-2	7	-3	6	0	2	-1	4	-1
Plutôt d'accord	19	+1	15	-4	23	+2	18	+2	24	-2	26	+3	27	-1	14	-7	26	+2
Plutôt pas d'accord	28	-10	26	+9	32	-3	29	0	30	-1	30	+7	34	-3	42	+2	42	0
Pas du tout d'accord	28	+6	16	-1	22	-3	36	-4	11	+2	12	+3	19	+2	28	+6	18	-2
NSP	20	+4	39	-6	16	+4	9	-2	30	+3	25	-9	14	+2	14	0	10	+1
D'accord	25	+1	19	-3	31	+4	25	+4	29	-4	33	0	33	-1	16	-8	30	+2
Pas d'accord	56	-4	43	+9	53	-7	65	-3	41	+1	42	+10	53	-1	70	+8	61	-2

	SE		UK		BG		HR		RO		TR		CY (tcc)	
	EB	EB	EB	EB	EB	EB	EB	EB	EB	EB	EB	EB	EB	EB
	64.2	63.4	64.2	63.4	64.2	63.4	64.2	63.4	64.2	63.4	64.2	63.4	64.2	63.4
Totally agree	5	-3	3	-3	9	-1	8	-1	7	-2	39	-8	64	+7
Tend to agree	24	+4	23	-3	16	-1	29	+6	18	+4	30	+3	19	-4
Tend to disagree	24	+3	26	+4	23	-3	26	+2	17	0	8	+1	4	-2
Totally disagree	22	+1	13	+2	24	+3	14	+3	16	+2	5	-1	3	-2
DK	26	-4	35	0	28	+2	24	-9	42	-4	18	+5	11	+1
Agree	29	+1	25	-7	25	-2	36	+4	25	+2	69	-5	83	+3
Disagree	46	+4	40	+7	47	0	40	+5	33	+2	13	0	7	-4

QA45.7 Pour chacune des propositions suivantes, dites-moi si vous êtes tout à fait d'accord, plutôt d'accord, plutôt pas d'accord ou pas du tout d'accord.

L'adhésion de la Turquie risquerait d'encourager l'immigration vers les pays les plus développés de l'UE

QA45.7 For each of the following please tell me whether you totally agree, tend to agree, tend to disagree or totally disagree.

Turkey's joining could risk favouring immigration to more developed countries in the EU

	EU25		EU25		EU15		NMS		BE		CZ		DK		D-W		DE		D-E		EE	
	EB	EB	EB	EB	EB	EB	EB	EB	EB	EB	EB	EB	EB	EB	EB	EB	EB	EB	EB	EB	EB	EB
	64.2	63.4	64.2	63.4	64.2	63.4	64.2	63.4	64.2	63.4	64.2	63.4	64.2	63.4	64.2	63.4	64.2	63.4	64.2	63.4	64.2	63.4
Tout à fait d'accord	28	+1	28	29	30	-3	36	+5	36	-2	44	+3	43	+2	42	+2	44	0	44	0	44	0
Plutôt d'accord	35	-1	34	37	37	0	37	0	34	-3	30	+2	31	+1	36	+1	33	+1	36	+1	33	+1
Plutôt pas d'accord	16	-1	16	14	24	+5	15	-4	19	+3	15	-2	15	-2	13	-4	7	-2	13	-4	7	-2
Pas du tout d'accord	7	+1	7	4	7	0	5	+2	5	0	7	-2	7	-1	6	+1	3	+1	6	+1	3	+1
NSP	14	0	14	16	3	-1	7	-2	5	+1	4	0	3	-1	2	-1	12	-1	2	-1	12	-1
D'accord	63	0	62	66	67	-3	73	+4	71	-4	74	+4	75	+4	78	+3	77	+1	78	+3	77	+1
Pas d'accord	23	0	24	18	31	+5	21	-1	24	+3	22	-4	22	-3	20	-2	10	-1	20	-2	10	-1

	EL		ES		FR		IE		IT		CY		LV		LT		LU	
	EB	EB	EB	EB	EB	EB	EB	EB	EB	EB	EB	EB	EB	EB	EB	EB	EB	EB
	64.2	63.4	64.2	63.4	64.2	63.4	64.2	63.4	64.2	63.4	64.2	63.4	64.2	63.4	64.2	63.4	64.2	63.4
Totally agree	43	-2	24	+1	31	-1	18	0	17	-2	60	-4	35	+3	27	+4	20	0
Tend to agree	37	+4	32	-3	32	-2	32	-2	36	-3	22	+3	34	+2	23	-1	29	+5
Tend to disagree	11	+1	9	-3	19	+3	11	0	19	+1	2	-2	10	-1	11	-2	22	-3
Totally disagree	5	-1	6	+2	7	-1	3	0	13	+4	8	0	4	0	7	+1	17	-2
DK	3	-3	29	+3	9	0	36	+2	15	-1	8	+2	16	-5	31	-4	12	0
Agree	80	+3	56	-2	65	-3	50	-2	53	-4	82	0	70	+6	51	+4	48	+4
Disagree	16	0	15	-1	26	+3	14	0	31	+4	9	-3	14	-1	18	0	39	-5

	HU		MT		NL		AT		PL		PT		SI		SK		FI	
	EB	EB	EB	EB	EB	EB	EB	EB	EB	EB	EB	EB	EB	EB	EB	EB	EB	EB
	64.2	63.4	64.2	63.4	64.2	63.4	64.2	63.4	64.2	63.4	64.2	63.4	64.2	63.4	64.2	63.4	64.2	63.4
Tout à fait d'accord	33	+5	16	-3	19	-2	48	+1	26	+6	18	-2	30	+2	23	0	35	0
Plutôt d'accord	31	-8	36	-2	42	+4	28	-3	40	-2	36	+1	38	-1	41	-4	46	+3
Plutôt pas d'accord	17	0	14	+3	22	-4	12	+1	13	-5	17	+5	19	-1	18	+1	14	-2
Pas du tout d'accord	6	0	7	+2	10	+1	6	+2	2	-1	5	+2	4	0	6	+2	2	0
NSP	13	+4	27	+1	7	0	6	0	19	+2	23	-7	8	-1	12	+1	3	0
D'accord	64	-3	52	-6	61	+2	76	-2	65	+2	54	-1	69	+2	64	-4	81	+2
Pas d'accord	23	-1	20	+4	32	-3	18	+2	15	-5	23	+8	23	-1	24	+3	16	-2

	SE		UK		BG		HR		RO		TR		CY (tcc)	
	EB	EB	EB	EB	EB	EB	EB	EB	EB	EB	EB	EB	EB	EB
	64.2	63.4	64.2	63.4	64.2	63.4	64.2	63.4	64.2	63.4	64.2	63.4	64.2	63.4
Totally agree	21	+2	18	+3	27	-2	20	-5	15	+3	29	-13	49	+1
Tend to agree	40	+2	34	-3	32	+1	40	+2	27	+1	27	+3	19	-3
Tend to disagree	18	-1	19	+2	13	+2	15	+3	14	-1	15	+7	12	+3
Totally disagree	9	-2	6	0	5	0	5	+2	7	0	9	+2	6	-3
DK	12	-1	24	-1	24	-1	19	-3	37	-2	21	+2	15	+2
Agree	61	+4	52	0	58	-1	61	-2	42	+3	56	-9	67	-3
Disagree	27	-3	24	+1	18	+2	20	+5	22	0	23	+7	18	0

QA45.8 Pour chacune des propositions suivantes, dites-moi si vous êtes tout à fait d'accord, plutôt d'accord, plutôt pas d'accord ou pas du tout d'accord.

Pour pouvoir adhérer à l'UE dans une dizaine d'années, la Turquie devra respecter systématiquement les droits de l'homme

QA45.8 For each of the following please tell me whether you totally agree, tend to agree, tend to disagree or totally disagree.

To join the EU in about 10 years, Turkey will have to respect systematically Human Rights

	EU25		EU15		NMS		BE		CZ		DK		D-W		DE		D-E		EE	
	EB	EB	EB	EB	EB	EB	EB	EB	EB	EB	EB	EB	EB	EB	EB	EB	EB	EB	EB	EB
	64.2	63.4	64.2	63.4	64.2	63.4	64.2	63.4	64.2	63.4	64.2	63.4	64.2	63.4	64.2	63.4	64.2	63.4	64.2	63.4
Tout à fait d'accord	60	-1	61	53	80	+2	63	+2	89	-1	73	+2	73	+2	72	+2	57	-3	23	0
Plutôt d'accord	23	0	22	29	16	-1	26	-2	7	+1	18	+3	18	+2	20	0	23	0	23	0
Plutôt pas d'accord	4	0	4	4	2	0	4	0	2	+1	3	-1	3	-1	5	+1	2	-1	2	-1
Pas du tout d'accord	3	0	3	2	1	-1	2	+1	0	-1	3	-1	3	-1	2	0	2	0	2	0
NSP	10	+1	10	12	2	0	5	-1	2	0	4	-1	3	-2	2	-2	15	+2	15	+2
D'accord	83	-1	84	82	96	+1	89	+1	96	0	90	+4	91	+4	92	+2	81	-1	81	-1
Pas d'accord	7	0	7	6	3	0	6	+1	2	0	6	-3	6	-2	6	0	4	-1	4	-1

	EL		ES		FR		IE		IT		CY		LV		LT		LU	
	EB	EB	EB	EB	EB	EB	EB	EB	EB	EB	EB	EB	EB	EB	EB	EB	EB	EB
	64.2	63.4	64.2	63.4	64.2	63.4	64.2	63.4	64.2	63.4	64.2	63.4	64.2	63.4	64.2	63.4	64.2	63.4
Totally agree	76	-5	41	-10	68	+1	49	-2	46	-3	38	-6	46	+5	46	+4	84	+7
Tend to agree	19	+5	25	+4	21	0	26	+2	28	0	23	-1	31	+2	23	-2	10	-1
Tend to disagree	2	+1	3	-1	2	0	2	-1	9	+1	13	+3	4	0	5	+1	1	-1
Totally disagree	2	0	4	+1	2	-2	0	-1	6	+2	19	0	2	-1	4	+1	3	-4
DK	0	-2	26	+5	7	+1	22	+2	11	0	8	+4	17	-6	21	-5	2	0
Agree	95	0	67	-5	89	+1	75	0	74	-2	61	-7	77	+7	69	+2	94	+6
Disagree	4	+1	7	0	4	-2	3	+2	15	+3	31	+2	6	-1	9	+2	4	-6

	HU		MT		NL		AT		PL		PT		SI		SK		FI	
	EB	EB	EB	EB	EB	EB	EB	EB	EB	EB	EB	EB	EB	EB	EB	EB	EB	EB
	64.2	63.4	64.2	63.4	64.2	63.4	64.2	63.4	64.2	63.4	64.2	63.4	64.2	63.4	64.2	63.4	64.2	63.4
Tout à fait d'accord	55	+6	33	-7	79	-4	69	-1	51	0	40	+2	63	-1	49	+2	81	-2
Plutôt d'accord	25	-13	42	+6	16	+3	16	-1	30	-5	31	+1	24	-3	35	-2	14	-1
Plutôt pas d'accord	5	+1	3	0	2	0	3	0	4	0	8	+3	4	+2	6	0	3	+2
Pas du tout d'accord	2	+1	1	0	2	+1	7	+2	2	+1	2	0	1	0	2	0	1	+1
NSP	13	+5	21	0	2	+1	4	-2	13	+3	18	-7	8	+1	8	-1	2	+1
D'accord	80	-7	75	0	95	-1	86	0	81	-5	71	+2	87	-4	84	0	95	-2
Pas d'accord	6	+1	4	+1	3	0	10	+2	5	+1	11	+5	5	+2	8	+1	4	+2

	SE		UK		BG		HR		RO		TR		CY (tcc)	
	EB	EB	EB	EB	EB	EB	EB	EB	EB	EB	EB	EB	EB	EB
	64.2	63.4	64.2	63.4	64.2	63.4	64.2	63.4	64.2	63.4	64.2	63.4	64.2	63.4
Totally agree	90	+1	54	-3	52	+1	40	-2	34	-6	40	-8	57	-6
Tend to agree	6	-1	27	+1	26	-4	39	+3	30	+5	29	+6	20	+3
Tend to disagree	1	0	3	0	2	-1	4	0	6	+3	8	+2	8	+3
Totally disagree	1	0	2	0	3	+1	3	+2	2	0	5	-2	4	-1
DK	2	0	13	+1	17	+2	15	-2	29	-2	18	+3	12	+3
Agree	96	0	81	-2	78	-3	79	+1	64	0	69	-2	77	-3
Disagree	1	-1	5	0	5	+1	6	+1	7	+2	14	+1	12	+1

QA45.9 Pour chacune des propositions suivantes, dites-moi si vous êtes tout à fait d'accord, plutôt d'accord, plutôt pas d'accord ou pas du tout d'accord.

Pour pouvoir adhérer à l'UE dans une dizaine d'années, la Turquie devra avoir amélioré significativement son niveau économique

QA45.9 For each of the following please tell me whether you totally agree, tend to agree, tend to disagree or totally disagree.

To join the EU in about 10 years, Turkey will have to significantly improve the state of its economy

	EU25		EU25		EU15		NMS		BE		CZ		DK		D-W		DE		D-E		EE	
	EB	EB	EB	EB	EB	EB	EB	EB	EB	EB	EB	EB	EB	EB	EB	EB	EB	EB	EB	EB	EB	EB
	64.2	63.4	64.2	63.4	64.2	63.4	64.2	63.4	64.2	63.4	64.2	63.4	64.2	63.4	64.2	63.4	64.2	63.4	64.2	63.4	64.2	63.4
Tout à fait d'accord	44	+2	44	42	50	-4	42	-3	55	0	56	+5	55	+4	51	+4	46	0				
Plutôt d'accord	32	-1	32	34	40	+6	38	+5	28	-3	28	-1	29	-2	33	-3	29	-2				
Plutôt pas d'accord	7	0	8	6	6	-1	7	0	10	+4	7	0	8	+1	8	+1	4	-1				
Pas du tout d'accord	3	0	3	2	2	-1	2	+1	1	-1	3	-1	3	-1	2	0	2	0				
NSP	14	0	13	17	3	0	10	-4	7	0	6	-3	6	-2	5	-2	19	+3				
D'accord	76	0	76	76	90	+2	80	+2	83	-3	84	+3	84	+3	85	+2	74	-3				
Pas d'accord	10	0	11	8	8	-2	10	+2	11	+3	11	0	11	+1	10	0	6	-1				

	EL		ES		FR		IE		IT		CY		LV		LT		LU	
	EB	EB	EB	EB	EB	EB	EB	EB	EB	EB	EB	EB	EB	EB	EB	EB	EB	EB
	64.2	63.4	64.2	63.4	64.2	63.4	64.2	63.4	64.2	63.4	64.2	63.4	64.2	63.4	64.2	63.4	64.2	63.4
Totally agree	65	-3	32	-3	40	-1	38	-1	40	-1	45	-5	39	+2	39	+3	60	+8
Tend to agree	27	+6	29	-2	37	+1	28	+1	33	+2	30	+5	34	+4	27	-1	25	+1
Tend to disagree	4	+1	4	-1	8	+1	5	0	9	-1	6	-2	7	+1	5	0	7	-3
Totally disagree	2	0	4	+1	4	-1	1	0	6	+2	12	-1	2	-1	4	+1	3	-4
DK	1	-4	31	+4	10	-1	27	-1	13	-1	7	+3	19	-5	25	-3	5	-2
Agree	92	+2	61	-4	78	+1	67	+1	73	0	75	0	73	+5	66	+2	85	+9
Disagree	6	0	8	0	12	0	6	0	14	-3	18	-3	9	0	9	+1	10	-7

	HU		MT		NL		AT		PL		PT		SI		SK		FI	
	EB	EB	EB	EB	EB	EB	EB	EB	EB	EB	EB	EB	EB	EB	EB	EB	EB	EB
	64.2	63.4	64.2	63.4	64.2	63.4	64.2	63.4	64.2	63.4	64.2	63.4	64.2	63.4	64.2	63.4	64.2	63.4
Tout à fait d'accord	46	+7	30	-4	47	-6	62	+2	40	0	30	+2	58	+1	37	+4	58	+1
Plutôt d'accord	29	-12	44	+7	36	+2	21	-2	35	-5	37	+3	26	-7	39	-4	32	-2
Plutôt pas d'accord	6	0	4	+1	10	+2	4	0	5	0	10	+4	5	+3	9	-1	7	+1
Pas du tout d'accord	1	0	1	+1	2	0	6	+1	2	+1	3	+1	1	+1	2	+1	1	+1
NSP	18	+5	21	-5	5	+2	6	-2	18	+4	20	-9	10	+2	13	0	3	0
D'accord	75	-5	73	+2	83	-3	84	+1	75	-5	67	+5	84	-6	76	0	90	-1
Pas d'accord	7	0	5	+2	12	+2	10	+1	6	+1	13	+4	6	+4	11	0	7	+1

	SE		UK		BG		HR		RO		TR		CY (tcc)	
	EB	EB	EB	EB	EB	EB	EB	EB	EB	EB	EB	EB	EB	EB
	64.2	63.4	64.2	63.4	64.2	63.4	64.2	63.4	64.2	63.4	64.2	63.4	64.2	63.4
Totally agree	48	+3	37	+8	36	0	30	-5	30	-2	43	-9	61	-3
Tend to agree	30	0	32	-5	28	-7	43	+3	31	+1	27	+5	18	+1
Tend to disagree	6	+1	9	0	7	+2	5	+1	8	+3	8	+3	5	0
Totally disagree	2	0	2	-1	3	+1	3	+2	2	+1	5	0	4	-1
DK	14	-3	20	-2	26	+4	19	-1	30	-2	17	+2	12	+3
Agree	78	+2	70	+4	64	-7	74	-1	61	-1	70	-5	78	-3
Disagree	7	0	11	-1	10	+3	8	+3	10	+4	13	+3	10	0

QA46 D'après ce que vous en savez, diriez-vous que vous êtes favorable ou opposé(e) à la Constitution européenne ?
QA46 According to what you know, would you say that you are in favour of or opposed to the European Constitution?

	EU25		EU15		NMS		BE		CZ		DK		EE		FR		IE		NL	
	EB	EB	EB	EB	EB	EB	EB	EB	EB	EB	EB	EB	EB	EB	EB	EB	EB	EB	EB	EB
	64.2	63.4	64.2	64.2	64.2	63.4	64.2	63.4	64.2	63.4	64.2	63.4	64.2	63.4	64.2	63.4	64.2	63.4	64.2	63.4
Tout à fait favorable	12	+2	12	15	17	+3	5	+2	10	+1	9	+4	15	+3	14	+5	20	+1	20	+1
Plutôt d'accord	40	+2	41	39	56	-1	33	+1	38	0	42	+1	44	+9	42	+14	38	+7	38	+7
Plutôt opposé(e)	18	0	18	17	14	0	28	+3	24	0	10	0	20	-7	7	-2	18	-3	18	-3
Tout à fait opposé(e)	11	+1	12	7	6	+1	9	-1	13	0	4	+3	11	-6	6	+2	15	-7	15	-7
NSP	19	-5	17	22	6	-3	25	-5	15	-1	36	-7	10	0	33	-17	10	+2	10	+2
Favorable	53	+5	52	54	73	+2	39	+4	48	+1	51	+5	59	+13	55	+18	58	+9	58	+9
Opposé(e)	29	+1	30	24	21	+1	36	+1	37	0	14	+3	31	-13	12	-1	32	-11	32	-11

	PL		PT		FI		SE		UK		BG		HR		RO		TR	
	EB	EB	EB	EB	EB	EB	EB	EB	EB	EB	EB	EB	EB	EB	EB	EB	EB	EB
	64.2	63.4	64.2	63.4	64.2	63.4	64.2	63.4	64.2	63.4	64.2	63.4	64.2	63.4	64.2	63.4	64.2	63.4
Totally in favour	17	+4	9	+5	10	+1	7	+2	7	+3	21	+9	15	+10	36	+9	24	+10
Fairly in favour	40	-2	46	+7	38	-2	37	+3	35	+8	33	-1	43	+22	32	+2	29	+6
Fairly opposed	14	+1	12	+2	23	+2	21	-2	17	-1	4	0	15	+6	5	+2	12	+1
Totally opposed	6	-1	1	-1	13	-1	14	+7	16	+4	2	+1	5	-1	2	+1	9	-3
DK	21	-4	32	-15	15	-1	22	-9	25	-14	40	-9	22	-38	24	-14	26	-13
In favour	58	+4	55	+13	49	+1	44	+6	42	+11	54	+8	58	+32	68	+11	53	+16
Opposed	21	+1	13	+2	36	+1	34	+4	33	+3	6	+1	20	+5	7	+3	21	-3

	CY (tcc)	
	EB	EB
	64.2	63.4
Tout à fait favorable	31	+15
Plutôt d'accord	25	-3
Plutôt opposé(e)	9	-6
Tout à fait opposé(e)	4	+3
NSP	31	-9
Favorable	56	+13
Opposé(e)	13	-3

EUROBAROMETER 64.2

QA47.1 Pour chacune des propositions suivantes, dites-moi si vous êtes tout à fait d'accord, plutôt d'accord, plutôt pas d'accord ou pas du tout d'accord. Si tous les Etats membres adoptaient le traité établissant une Constitution pour l'Europe, cela rendrait le fonctionnement de l'Union européenne ... ?

Plus démocratique

QA47.1 For each of the following please tell me whether you totally agree, tend to agree, tend to disagree or totally disagree. If all Member States adopt the Treaty establishing a Constitution for Europe, it will make the running of the European Union...
More democratic

	EU25		EU25		EU15		NMS		BE		CZ		DK		D-W		DE		D-E		EE	
	EB	EB	EB	EB	EB	EB	EB	EB	EB	EB	EB	EB	EB	EB	EB	EB	EB	EB	EB	EB	EB	EB
	64.2	63.4	64.2	63.4	64.2	63.4	64.2	63.4	64.2	63.4	64.2	63.4	64.2	63.4	64.2	63.4	64.2	63.4	64.2	63.4	64.2	63.4
Tout à fait d'accord	19	0	20	15	22	-3	7	-1	13	-7	20	+2	21	+2	23	+3	13	-3	13	-3	13	-3
Plutôt d'accord	45	0	44	47	57	+5	43	-2	38	0	45	-1	46	0	47	+2	42	-2	42	-2	42	-2
Plutôt pas d'accord	14	-1	14	15	13	-1	27	+2	22	+1	17	0	17	-1	17	-2	10	-2	10	-2	10	-2
Pas du tout d'accord	6	+1	6	4	3	0	7	0	10	+2	5	0	5	0	8	+1	4	+1	4	+1	4	+1
NSP	17	+1	16	19	5	0	16	+1	16	+3	12	-2	11	-1	5	-3	31	+6	31	+6	31	+6
D'accord	64	0	64	62	79	+2	50	-3	51	-7	66	+2	67	+3	70	+4	55	-6	55	-6	55	-6
Pas d'accord	20	0	20	19	16	-2	34	+3	33	+4	22	0	23	0	25	-1	14	-1	14	-1	14	-1

	EL		ES		FR		IE		IT		CY		LV		LT		LU	
	EB	EB	EB	EB	EB	EB	EB	EB	EB	EB	EB	EB	EB	EB	EB	EB	EB	EB
	64.2	63.4	64.2	63.4	64.2	63.4	64.2	63.4	64.2	63.4	64.2	63.4	64.2	63.4	64.2	63.4	64.2	63.4
Totally agree	26	-1	23	+1	18	+2	14	-1	29	+3	45	+4	16	-1	24	-3	19	+2
Tend to agree	42	+2	43	-5	45	+4	43	+1	45	-6	34	-1	43	+2	43	-3	40	-2
Tend to disagree	18	+5	8	-2	14	-5	9	0	8	+1	5	0	16	+1	10	+2	20	0
Totally disagree	10	+6	3	+1	8	-2	2	0	3	+2	3	+1	3	+1	2	+1	9	+4
DK	3	-14	24	+6	15	+1	32	0	15	0	14	-3	22	-3	21	+3	12	-4
Agree	69	+2	65	-5	63	+6	57	0	75	-2	78	+2	59	+1	67	-6	59	0
Disagree	28	+12	10	-2	22	-7	11	0	11	+3	8	+1	19	+2	12	+3	29	+4

	HU		MT		NL		AT		PL		PT		SI		SK		FI	
	EB	EB	EB	EB	EB	EB	EB	EB	EB	EB	EB	EB	EB	EB	EB	EB	EB	EB
	64.2	63.4	64.2	63.4	64.2	63.4	64.2	63.4	64.2	63.4	64.2	63.4	64.2	63.4	64.2	63.4	64.2	63.4
Tout à fait d'accord	23	+2	21	+3	22	-2	15	+2	14	-4	17	-1	17	-5	15	0	12	-6
Plutôt d'accord	41	-13	49	+4	44	+3	36	-1	49	+2	50	+1	52	-2	53	-1	45	+1
Plutôt pas d'accord	13	+2	4	-4	19	-1	20	-4	13	+1	9	+3	18	+5	15	-4	22	-1
Pas du tout d'accord	4	+2	4	0	8	0	11	+2	4	+2	2	0	2	+1	3	0	8	0
NSP	18	+6	21	-4	8	+1	18	+1	20	0	22	-3	11	+1	14	+5	13	+5
D'accord	65	-10	70	+6	65	0	51	+1	63	-2	67	0	69	-7	68	-1	57	-5
Pas d'accord	18	+5	9	-2	26	-2	30	-4	17	+2	12	+4	20	+6	18	-4	30	-1

	SE		UK		BG		HR		RO		TR		CY (tcc)	
	EB	EB	EB	EB	EB	EB	EB	EB	EB	EB	EB	EB	EB	EB
	64.2	63.4	64.2	63.4	64.2	63.4	64.2	63.4	64.2	63.4	64.2	63.4	64.2	63.4
Totally agree	16	-2	9	-1	34	-3	19	-1	41	-3	33	-11	34	-4
Tend to agree	39	+1	41	+2	34	+2	44	+3	37	+3	31	+5	34	+10
Tend to disagree	17	-1	16	-2	4	-1	14	0	3	0	10	+3	9	0
Totally disagree	10	+1	9	+1	1	0	4	+1	1	+1	5	-1	3	-2
DK	19	+2	25	0	27	+2	18	-4	18	0	21	+4	20	-4
Agree	54	-2	50	+1	67	-2	63	+2	78	0	64	-6	68	+5
Disagree	27	0	25	-1	6	0	18	+1	4	0	15	+2	11	-2

EUROBAROMETER 64.2

QA47.2 Pour chacune des propositions suivantes, dites-moi si vous êtes tout à fait d'accord, plutôt d'accord, plutôt pas d'accord ou pas du tout d'accord. Si tous les Etats membres adoptaient le traité établissant une Constitution pour l'Europe, cela rendrait le fonctionnement de l'Union européenne ... ?

Plus efficace

QA47.2 For each of the following please tell me whether you totally agree, tend to agree, tend to disagree or totally disagree. If all Member States adopt the Treaty establishing a Constitution for Europe, it will make the running of the European Union...

More efficient

	EU25		EU25		EU15		NMS		BE		CZ		DK		D-W		DE		D-E		EE	
	EB	EB	EB	EB	EB	EB	EB	EB	EB	EB	EB	EB	EB	EB	EB	EB	EB	EB	EB	EB	EB	EB
	64.2	63.4	64.2	63.4	64.2	63.4	64.2	63.4	64.2	63.4	64.2	63.4	64.2	63.4	64.2	63.4	64.2	63.4	64.2	63.4	64.2	63.4
Tout à fait d'accord	18	-1	18	16	23	-2	8	-2	11	-8	17	0	17	0	17	0	20	+2	15	-2	15	-2
Plutôt d'accord	43	-1	43	47	57	+4	43	-3	41	+3	41	0	41	0	41	0	40	-1	44	-3	44	-3
Plutôt pas d'accord	16	+1	16	15	13	-1	24	+1	24	+2	22	0	22	0	22	0	23	-1	9	+1	9	+1
Pas du tout d'accord	6	+1	6	4	3	0	7	+1	9	+1	7	+1	7	+1	7	0	8	-1	3	+1	3	+1
NSP	17	+1	17	18	5	0	17	+2	14	+2	14	0	13	0	13	0	8	0	29	+3	29	+3
D'accord	61	-2	61	63	79	0	52	-4	53	-5	58	0	58	-1	58	-1	60	+1	59	-5	59	-5
Pas d'accord	21	0	22	19	16	-1	32	+3	33	+3	29	+1	29	0	29	0	32	-1	12	+2	12	+2

	EL		ES		FR		IE		IT		CY		LV		LT		LU	
	EB	EB	EB	EB	EB	EB	EB	EB	EB	EB	EB	EB	EB	EB	EB	EB	EB	EB
	64.2	63.4	64.2	63.4	64.2	63.4	64.2	63.4	64.2	63.4	64.2	63.4	64.2	63.4	64.2	63.4	64.2	63.4
Totally agree	30	+1	24	0	19	+2	15	+2	25	0	42	0	15	-2	22	-4	22	+1
Tend to agree	39	0	38	-7	46	+5	39	-1	47	-7	35	0	44	+2	44	-1	41	-3
Tend to disagree	18	+7	8	0	14	-5	9	-3	9	+2	6	+1	15	+2	10	+2	17	+1
Totally disagree	9	+6	3	+1	7	-3	3	0	3	+2	2	0	3	+1	2	+1	9	+5
DK	4	-13	27	+7	13	0	34	+2	16	+2	15	-2	23	-2	22	+2	11	-4
Agree	69	0	62	-7	65	+7	54	+1	73	-5	77	0	59	-1	66	-5	63	-2
Disagree	27	+13	11	0	21	-8	12	-3	11	+4	8	+2	18	+3	13	+4	26	+6

	HU		MT		NL		AT		PL		PT		SI		SK		FI	
	EB	EB	EB	EB	EB	EB	EB	EB	EB	EB	EB	EB	EB	EB	EB	EB	EB	EB
	64.2	63.4	64.2	63.4	64.2	63.4	64.2	63.4	64.2	63.4	64.2	63.4	64.2	63.4	64.2	63.4	64.2	63.4
Tout à fait d'accord	19	-1	21	+3	19	-2	14	-3	16	-3	17	-1	17	-7	16	+2	10	-5
Plutôt d'accord	44	-5	48	+1	49	+7	34	-3	49	+1	47	-1	53	0	50	-7	45	-2
Plutôt pas d'accord	14	-1	5	-3	17	-3	21	+3	13	+2	11	+5	17	+4	17	+1	24	+1
Pas du tout d'accord	5	+3	3	0	7	-2	11	+2	4	+2	2	0	2	+1	3	0	8	+1
NSP	19	+5	22	-3	8	+1	19	+1	19	-1	23	-3	11	+1	14	+4	13	+5
D'accord	63	-6	69	+4	68	+5	48	-7	65	-1	64	-3	70	-6	66	-5	55	-7
Pas d'accord	18	+1	8	-2	24	-5	33	+6	16	+2	13	+5	19	+6	20	+1	32	+2

	SE		UK		BG		HR		RO		TR		CY (tcc)	
	EB	EB	EB	EB	EB	EB	EB	EB	EB	EB	EB	EB	EB	EB
	64.2	63.4	64.2	63.4	64.2	63.4	64.2	63.4	64.2	63.4	64.2	63.4	64.2	63.4
Totally agree	16	-3	7	-3	33	-4	19	-2	39	-6	33	-10	36	-3
Tend to agree	43	0	37	-1	34	+1	44	+3	36	+3	31	+6	31	+5
Tend to disagree	15	0	20	+1	4	+1	15	+2	5	+2	10	+3	9	+2
Totally disagree	8	+2	9	0	1	0	4	+1	1	0	6	-1	2	-1
DK	18	+1	27	+3	28	+2	18	-3	18	0	21	+3	22	-3
Agree	59	-3	44	-3	67	-3	63	0	75	-3	64	-4	67	+2
Disagree	23	+2	29	+1	6	+2	19	+3	7	+3	15	+1	11	0

EUROBAROMETER 64.2

QA47.3 Pour chacune des propositions suivantes, dites-moi si vous êtes tout à fait d'accord, plutôt d'accord, plutôt pas d'accord ou pas du tout d'accord. Si tous les Etats membres adoptaient le traité établissant une Constitution pour l'Europe, cela rendrait le fonctionnement de l'Union européenne ... ?

Plus transparent

QA47.3 For each of the following please tell me whether you totally agree, tend to agree, tend to disagree or totally disagree. If all Member States adopt the Treaty establishing a Constitution for Europe, it will make the running of the European Union...

More transparent

	EU25		EU25		EU15		NMS		BE		CZ		DK		D-W		DE		D-E		EE	
	EB	EB	EB	EB	EB	EB	EB	EB	EB	EB	EB	EB	EB	EB	EB	EB	EB	EB	EB	EB	EB	EB
	64.2	63.4	64.2	63.4	64.2	63.4	64.2	63.4	64.2	63.4	64.2	63.4	64.2	63.4	64.2	63.4	64.2	63.4	64.2	63.4	64.2	63.4
Tout à fait d'accord	16	0	16	15	15	-4	7	-2	7	-3	15	+1	15	+1	15	+1	16	+3	12	-2	12	-2
Plutôt d'accord	40	0	39	46	54	+5	43	+2	34	+6	39	0	40	+1	42	+2	40	+1	42	+2	40	+1
Plutôt pas d'accord	18	0	18	15	21	0	24	0	30	-4	23	-1	23	-1	23	-1	23	-3	12	-4	12	-4
Pas du tout d'accord	7	0	7	5	5	-1	7	+1	13	-1	8	0	9	+1	13	+2	13	+2	4	0	4	0
NSP	20	+1	20	20	6	0	20	+1	17	+2	15	0	13	-1	6	-4	32	+5	32	+5	16	-1
D'accord	56	0	55	60	69	+1	49	-1	41	+4	54	+1	55	+2	58	+5	58	+5	52	-1	52	-1
Pas d'accord	24	-1	25	20	26	0	31	0	42	-6	32	0	33	0	36	-1	36	-1	16	-4	16	-4

	EL		ES		FR		IE		IT		CY		LV		LT		LU	
	EB	EB	EB	EB	EB	EB	EB	EB	EB	EB	EB	EB	EB	EB	EB	EB	EB	EB
	64.2	63.4	64.2	63.4	64.2	63.4	64.2	63.4	64.2	63.4	64.2	63.4	64.2	63.4	64.2	63.4	64.2	63.4
Totally agree	24	+1	21	+2	15	+2	12	+1	24	-1	41	+3	11	-2	20	-2	18	+4
Tend to agree	37	+1	34	-9	38	+8	36	+2	47	-3	35	-1	39	+6	42	-3	34	-3
Tend to disagree	18	+2	11	0	21	-7	11	-3	9	+2	6	0	19	0	13	+4	22	-1
Totally disagree	13	+7	4	0	10	-4	4	0	2	+1	2	0	4	+1	3	+1	10	+3
DK	8	-11	30	+7	16	0	37	0	17	+1	17	-2	27	-5	23	+1	16	-3
Agree	61	+3	55	-7	53	+10	48	+3	71	-4	76	+2	49	+3	62	-5	52	+1
Disagree	32	+9	15	0	31	-10	15	-3	11	+2	8	0	24	+2	15	+4	32	+2

	HU		MT		NL		AT		PL		PT		SI		SK		FI	
	EB	EB	EB	EB	EB	EB	EB	EB	EB	EB	EB	EB	EB	EB	EB	EB	EB	EB
	64.2	63.4	64.2	63.4	64.2	63.4	64.2	63.4	64.2	63.4	64.2	63.4	64.2	63.4	64.2	63.4	64.2	63.4
Tout à fait d'accord	19	-1	19	+3	15	+3	13	-3	15	-2	16	-1	17	-7	17	+2	9	-1
Plutôt d'accord	41	-6	44	+6	46	+7	35	+5	47	-2	46	-1	52	0	51	-2	43	+1
Plutôt pas d'accord	15	+1	5	-5	21	-6	22	-1	13	+2	12	+4	17	+5	15	-2	24	-4
Pas du tout d'accord	5	+2	4	+1	7	-3	13	+1	4	+1	3	+1	3	+2	4	-1	7	0
NSP	20	+3	27	-6	11	0	18	-1	20	0	24	-3	11	+1	13	+3	16	+2
D'accord	60	-7	64	+10	61	+10	48	+2	62	-4	62	-2	69	-7	68	0	52	+1
Pas d'accord	20	+3	9	-5	28	-9	34	-1	17	+3	15	+5	20	+7	19	-3	31	-4

	SE		UK		BG		HR		RO		TR		CY (tcc)	
	EB	EB	EB	EB	EB	EB	EB	EB	EB	EB	EB	EB	EB	EB
	64.2	63.4	64.2	63.4	64.2	63.4	64.2	63.4	64.2	63.4	64.2	63.4	64.2	63.4
Totally agree	9	-1	8	-1	29	-5	16	-4	35	-4	31	-11	31	-2
Tend to agree	36	+6	32	-3	31	-1	45	+5	35	+2	31	+6	31	+3
Tend to disagree	17	-1	21	+1	7	+1	14	+2	7	+2	11	+3	11	+3
Totally disagree	9	-1	8	0	2	+1	4	+1	2	0	6	-1	3	-1
DK	29	-4	30	+2	31	+4	20	-5	20	-1	22	+3	24	-3
Agree	45	+6	40	-3	61	-4	61	+2	70	-2	62	-5	62	+1
Disagree	26	-2	29	+1	8	+1	19	+4	9	+2	17	+3	14	+2

EUROBAROMETER 64.2

QA48.1 Et pour chacune des propositions suivantes, dites-moi si vous êtes tout à fait d'accord, plutôt d'accord, plutôt pas d'accord ou pas du tout d'accord. Si tous les Etats membres adoptaient le traité établissant une Constitution pour l'Europe, cela rendrait l'Union européenne ...
 Plus forte dans le monde
 QA48.1 For each of the following please tell me whether you totally agree, tend to agree, tend to disagree or totally disagree. If all Member States adopt the Treaty establishing a Constitution for Europe, it will make the European Union...
 Stronger in the world

	EU25		EU25		EU15		NMS		BE		CZ		DK		D-W		DE		D-E		EE	
	EB	EB	EB	EB	EB	EB	EB	EB	EB	EB	EB	EB	EB	EB	EB	EB	EB	EB	EB	EB	EB	EB
	64.2	63.4	64.2	63.4	64.2	63.4	64.2	63.4	64.2	63.4	64.2	63.4	64.2	63.4	64.2	63.4	64.2	63.4	64.2	63.4	64.2	63.4
Tout à fait d'accord	25	0	26	20	32	-4	17	-3	21	-8	32	+3	33	+3	33	+3	40	+8	20	-2	20	-2
Plutôt d'accord	44	-2	43	44	50	+1	45	-1	46	0	42	-4	41	-5	39	-6	41	-1	41	-1	41	-1
Plutôt pas d'accord	12	+1	12	13	11	+2	20	+3	13	+2	13	+2	13	+2	13	+1	11	-1	10	0	10	0
Pas du tout d'accord	5	+1	5	4	2	-1	6	+1	6	+2	4	0	4	0	4	0	6	0	3	+1	3	+1
NSP	15	+1	14	18	4	+1	13	+1	14	+4	10	0	8	-1	3	-2	28	+4	28	+4	28	+4
D'accord	69	-2	69	64	82	-3	61	-5	67	-8	73	-2	75	0	79	+2	60	-4	60	-4	60	-4
Pas d'accord	17	+2	17	18	13	+1	26	+4	19	+4	17	+2	17	+1	18	0	12	0	12	0	12	0

	EL		ES		FR		IE		IT		CY		LV		LT		LU	
	EB	EB	EB	EB	EB	EB	EB	EB	EB	EB	EB	EB	EB	EB	EB	EB	EB	EB
	64.2	63.4	64.2	63.4	64.2	63.4	64.2	63.4	64.2	63.4	64.2	63.4	64.2	63.4	64.2	63.4	64.2	63.4
Totally agree	34	-2	28	-1	27	+1	22	-1	26	0	45	0	22	-2	14	+2	37	+1
Tend to agree	38	+1	43	-5	46	+2	41	-4	45	-3	33	-4	43	+1	35	-6	37	-4
Tend to disagree	17	+9	6	+1	11	-4	7	+1	10	0	5	+1	12	+1	22	0	16	+5
Totally disagree	8	+5	3	+2	5	-1	2	0	3	+1	2	+1	2	+1	6	+1	5	+2
DK	4	-12	20	+4	11	+2	28	+4	16	0	15	+2	21	0	22	+1	5	-4
Agree	72	-1	71	-7	73	+3	63	-5	71	-2	78	-4	65	-1	49	-3	74	-3
Disagree	25	+13	9	+3	16	-5	9	+1	13	+2	6	+1	14	+1	29	+3	21	+7

	HU		MT		NL		AT		PL		PT		SI		SK		FI	
	EB	EB	EB	EB	EB	EB	EB	EB	EB	EB	EB	EB	EB	EB	EB	EB	EB	EB
	64.2	63.4	64.2	63.4	64.2	63.4	64.2	63.4	64.2	63.4	64.2	63.4	64.2	63.4	64.2	63.4	64.2	63.4
Tout à fait d'accord	25	-3	23	+1	35	+4	23	-1	18	-1	19	-2	22	-8	27	+1	18	-7
Plutôt d'accord	41	-9	49	+6	42	-1	40	+3	45	-3	52	0	51	+2	51	-3	45	-2
Plutôt pas d'accord	14	+5	5	-3	14	-1	13	-6	11	-1	10	+5	14	+3	10	-1	19	+3
Pas du tout d'accord	3	+1	3	+1	5	-1	11	+4	4	+2	1	0	2	+1	2	0	6	+1
NSP	17	+5	19	-5	5	0	12	-2	21	+3	18	-4	10	+1	10	+3	12	+4
D'accord	66	-12	72	+6	77	+3	63	+3	63	-4	71	-2	73	-6	78	-2	63	-9
Pas d'accord	17	+7	8	-3	18	-2	25	-1	16	+1	11	+5	16	+4	12	-1	25	+5

	SE		UK		BG		HR		RO		TR		CY (tcc)	
	EB	EB	EB	EB	EB	EB	EB	EB	EB	EB	EB	EB	EB	EB
	64.2	63.4	64.2	63.4	64.2	63.4	64.2	63.4	64.2	63.4	64.2	63.4	64.2	63.4
Totally agree	36	0	11	-2	36	-6	26	-2	39	-11	35	-14	36	-6
Tend to agree	38	-1	42	-6	33	+4	45	+3	37	+5	30	+7	33	+10
Tend to disagree	8	-1	17	+3	3	+1	10	0	3	+1	9	+3	9	+1
Totally disagree	4	0	8	+3	1	+1	3	+1	1	0	5	0	2	-1
DK	14	+2	22	+1	26	0	17	-2	19	+3	21	+4	20	-5
Agree	73	-2	53	-8	69	-2	70	+1	77	-5	65	-8	69	+4
Disagree	12	-1	25	+7	4	+1	13	+1	5	+3	14	+3	11	+1

EUROBAROMETER 64.2

QA48.2 Et pour chacune des propositions suivantes, dites-moi si vous êtes tout à fait d'accord, plutôt d'accord, plutôt pas d'accord ou pas du tout d'accord. Si tous les Etats membres adoptaient le traité établissant une Constitution pour l'Europe, cela rendrait l'Union européenne ...
 Plus compétitive économiquement
 QA48.2 For each of the following please tell me whether you totally agree, tend to agree, tend to disagree or totally disagree. If all Member States adopt the Treaty establishing a Constitution for Europe, it will make the European Union...
 More competitive economically

	EU25		EU25		EU15		NMS		BE		CZ		DK		D-W		DE		D-E		EE	
	EB	EB	EB	EB	EB	EB	EB	EB	EB	EB	EB	EB	EB	EB	EB	EB	EB	EB	EB	EB	EB	EB
	64.2	63.4	64.2	63.4	64.2	63.4	64.2	63.4	64.2	63.4	64.2	63.4	64.2	63.4	64.2	63.4	64.2	63.4	64.2	63.4	64.2	63.4
Tout à fait d'accord	20	+1	21	17	21	-2	14	-3	12	-5	23	+5	24	+4	30	+5	18	-3	43	0	43	+1
Plutôt d'accord	43	0	43	43	52	-1	41	-3	44	+3	42	+2	41	+1	40	0	44	+1	14	-2	14	15
Plutôt pas d'accord	14	-2	14	15	18	+2	24	+4	20	-3	19	-6	18	-6	16	-4	8	-1	5	+1	5	4
Pas du tout d'accord	5	+1	5	4	3	0	7	+2	6	+1	6	0	6	0	9	+1	2	0	17	+1	16	20
NSP	17	+1	16	20	5	0	14	0	17	+3	11	0	10	0	5	-2	28	+4	64	+1	64	60
D'accord	64	+1	64	60	73	-3	55	-6	57	-1	64	+6	65	+6	70	+5	62	-2	20	-1	20	20
Pas d'accord	20	-1	20	20	22	+3	31	+6	26	-2	24	-7	24	-6	25	-4	10	-1				

	EL		ES		FR		IE		IT		CY		LV		LT		LU	
	EB	EB	EB	EB	EB	EB	EB	EB	EB	EB	EB	EB	EB	EB	EB	EB	EB	EB
	64.2	63.4	64.2	63.4	64.2	63.4	64.2	63.4	64.2	63.4	64.2	63.4	64.2	63.4	64.2	63.4	64.2	63.4
Totally agree	33	-1	28	0	20	+3	19	0	24	0	43	+1	20	-2	16	0	27	+1
Tend to agree	37	-1	41	-3	47	+4	39	-4	49	0	36	+1	45	+3	46	-7	40	+1
Tend to disagree	18	+10	6	-1	14	-6	8	-1	8	-3	4	-1	13	0	11	+2	17	0
Totally disagree	8	+6	3	+2	6	-2	2	0	3	+2	2	+1	2	+1	2	0	6	+1
DK	4	-13	23	+4	12	0	31	+4	16	0	16	-1	20	-2	23	+3	10	-3
Agree	70	-2	69	-3	67	+7	58	-4	73	+1	78	+1	65	+1	63	-5	67	+2
Disagree	26	+15	9	+1	20	-8	11	0	11	-1	6	-1	15	+1	14	+2	23	+1

	HU		MT		NL		AT		PL		PT		SI		SK		FI	
	EB	EB	EB	EB	EB	EB	EB	EB	EB	EB	EB	EB	EB	EB	EB	EB	EB	EB
	64.2	63.4	64.2	63.4	64.2	63.4	64.2	63.4	64.2	63.4	64.2	63.4	64.2	63.4	64.2	63.4	64.2	63.4
Tout à fait d'accord	23	-3	21	+2	22	+3	17	-3	15	+1	19	0	20	-6	22	0	15	-4
Plutôt d'accord	40	-9	50	+5	42	-1	37	0	43	-3	48	0	51	+1	53	+1	41	-3
Plutôt pas d'accord	15	+5	5	-4	20	-4	19	-2	14	0	11	+4	16	+3	12	-3	23	0
Pas du tout d'accord	3	+2	3	+1	6	0	10	+2	5	+2	2	0	2	+1	2	0	7	+2
NSP	19	+5	21	-5	9	+1	16	+1	23	0	20	-4	11	+1	11	+1	14	+5
D'accord	63	-11	71	+8	65	+4	55	-1	58	-2	67	0	71	-5	75	+1	57	-6
Pas d'accord	18	+6	8	-3	26	-4	30	+1	20	+3	12	+3	18	+4	15	-1	30	+2

	SE		UK		BG		HR		RO		TR		CY (tcc)	
	EB	EB	EB	EB	EB	EB	EB	EB	EB	EB	EB	EB	EB	EB
	64.2	63.4	64.2	63.4	64.2	63.4	64.2	63.4	64.2	63.4	64.2	63.4	64.2	63.4
Totally agree	22	+8	10	0	32	-6	23	-3	38	-10	31	-14	37	-1
Tend to agree	40	0	40	0	34	+3	46	+5	36	+5	32	+9	27	+1
Tend to disagree	15	-4	17	-2	4	0	11	+1	5	+2	11	+3	9	+2
Totally disagree	5	-2	8	+2	1	+1	3	+1	1	0	4	-1	2	-1
DK	18	-2	25	0	29	+3	18	-2	20	+3	22	+3	24	-2
Agree	61	+7	49	-1	66	-4	69	+2	74	-6	63	-5	65	+1
Disagree	20	-6	25	0	5	+1	13	0	6	+2	15	+2	11	+1

EUROBAROMETER 64.2

QA48.3 Et pour chacune des propositions suivantes, dites-moi si vous êtes tout à fait d'accord, plutôt d'accord, plutôt pas d'accord ou pas du tout d'accord. Si tous les Etats membres adoptaient le traité établissant une Constitution pour l'Europe, cela rendrait l'Union européenne ...

Plus sociale

QA48.3 For each of the following please tell me whether you totally agree, tend to agree, tend to disagree or totally disagree. If all Member States adopt the Treaty establishing a Constitution for Europe, it will make the European Union...

More socially-minded

	EU25		EU25		EU15		NMS		BE		CZ		DK		D-W		DE		D-E		EE	
	EB	EB	EB	EB	EB	EB	EB	EB	EB	EB	EB	EB	EB	EB	EB	EB	EB	EB	EB	EB	EB	EB
	64.2	63.4	64.2	63.4	64.2	63.4	64.2	63.4	64.2	63.4	64.2	63.4	64.2	63.4	64.2	63.4	64.2	63.4	64.2	63.4	64.2	63.4
Tout à fait d'accord	15	+1	16	12	14	-1	6	-2	6	-2	15	+5	15	+5	15	+5	14	+5	16	0	16	0
Plutôt d'accord	39	0	39	40	53	+1	37	0	34	+2	34	+2	34	+2	33	0	33	+3	40	-4	40	-4
Plutôt pas d'accord	19	-3	19	19	23	0	29	-1	30	-5	30	-2	30	-2	30	-3	30	-9	10	-1	10	-1
Pas du tout d'accord	7	0	8	6	5	+1	7	0	11	+1	9	-2	10	-2	10	-2	17	+2	3	0	3	0
NSP	19	+2	18	24	6	+1	20	+2	18	+4	13	0	12	0	12	0	7	0	32	+6	32	+6
D'accord	54	+1	55	52	67	0	44	0	40	0	49	+5	48	+5	47	+8	56	-4	56	-4	56	-4
Pas d'accord	26	-3	27	24	28	+1	36	-1	42	-4	39	-3	40	-5	46	-8	46	-8	12	-2	12	-2

	EL		ES		FR		IE		IT		CY		LV		LT		LU	
	EB	EB	EB	EB	EB	EB	EB	EB	EB	EB	EB	EB	EB	EB	EB	EB	EB	EB
	64.2	63.4	64.2	63.4	64.2	63.4	64.2	63.4	64.2	63.4	64.2	63.4	64.2	63.4	64.2	63.4	64.2	63.4
Totally agree	27	+3	24	+1	14	+2	16	+2	24	0	42	+1	17	0	16	+2	18	+2
Tend to agree	35	-1	36	-9	39	+8	34	-5	50	0	35	-3	44	+3	47	-3	36	-1
Tend to disagree	19	+3	9	-1	22	-7	11	-2	7	-2	4	0	15	-1	10	0	21	-3
Totally disagree	12	+6	4	+2	10	-5	3	+1	2	0	2	+1	2	0	3	+1	13	+4
DK	6	-12	27	+7	15	+2	36	+4	17	+1	17	+1	22	-2	24	0	12	-2
Agree	63	+2	59	-9	53	+9	50	-3	74	0	77	-2	60	+2	63	-1	54	+1
Disagree	31	+9	13	+1	32	-12	14	-1	9	-2	6	+1	18	0	12	0	34	+1

	HU		MT		NL		AT		PL		PT		SI		SK		FI	
	EB	EB	EB	EB	EB	EB	EB	EB	EB	EB	EB	EB	EB	EB	EB	EB	EB	EB
	64.2	63.4	64.2	63.4	64.2	63.4	64.2	63.4	64.2	63.4	64.2	63.4	64.2	63.4	64.2	63.4	64.2	63.4
Tout à fait d'accord	17	-2	20	+3	10	+3	14	+2	11	+1	17	-2	14	-4	15	+1	9	-2
Plutôt d'accord	37	-12	52	+4	39	+5	25	-2	39	-1	47	0	45	-5	45	+2	39	-2
Plutôt pas d'accord	18	+3	4	-2	29	-9	26	-3	17	-3	12	+4	24	+4	19	-5	28	-3
Pas du tout d'accord	5	+2	3	+1	9	-2	15	0	6	+1	2	+1	5	+3	5	0	9	+3
NSP	23	+8	21	-6	12	+2	20	+3	27	+1	21	-3	12	+1	16	+3	15	+5
D'accord	54	-13	72	+7	49	+8	39	0	50	+1	65	-1	59	-9	60	+2	48	-4
Pas d'accord	23	+5	7	-1	39	-10	41	-3	23	-2	14	+4	29	+7	24	-5	37	-1

	SE		UK		BG		HR		RO		TR		CY (tcc)	
	EB	EB	EB	EB	EB	EB	EB	EB	EB	EB	EB	EB	EB	EB
	64.2	63.4	64.2	63.4	64.2	63.4	64.2	63.4	64.2	63.4	64.2	63.4	64.2	63.4
Totally agree	9	-2	8	+1	31	-4	18	-3	36	-8	34	-12	36	-1
Tend to agree	36	+3	38	-1	33	+2	43	+6	34	+1	30	+7	29	+4
Tend to disagree	20	-4	18	-4	4	-1	15	0	7	+3	9	+2	10	+2
Totally disagree	9	-1	9	+4	1	0	5	+1	2	+1	6	+1	4	0
DK	25	+2	28	+2	30	+1	19	-3	21	+3	21	+2	21	-6
Agree	45	+2	45	-1	64	-2	61	+3	70	-7	64	-6	65	+4
Disagree	30	-4	27	0	6	+1	20	+1	9	+4	15	+4	14	+2

QA49 13 pays ont ratifié la Constitution européenne, mais la France et les Pays-Bas ont voté "non". Laquelle des propositions reflète le mieux votre opinion ?
QA49 13 countries have ratified the European Constitution, but France and the Netherlands voted "no". Which of the following best describes your view?

		EU25	EU15	NMS	BE	CZ	DK	D-W	DE	D-E	EE	EL	ES	FR	IE	IT	CY	LV	LT
		EB 64.2	EB 64.2	EB 64.2	EB 64.2	EB 64.2	EB 64.2	EB 64.2	EB 64.2	EB 64.2	EB 64.2	EB 64.2	EB 64.2	EB 64.2	EB 64.2	EB 64.2	EB 64.2	EB 64.2	EB 64.2
Les Etats membres de l'UE devraient continuer le processus de ratification La Constitution européenne devrait être renégociée		22	23	19	28	18	11	27	28	32	14	28	27	14	28	31	22	17	21
		49	48	54	60	52	50	50	52	59	49	38	65	32	38	54	59	48	
	La Constitution européenne devrait être annulée	13	14	11	7	18	31	13	13	13	7	13	8	15	8	7	7	8	8
NSP		15	15	16	4	12	6	10	8	4	20	10	27	6	33	24	17	16	23

		LU	HU	MT	NL	AT	PL	PT	SI	SK	FI	SE	UK
		EB 64.2	EB 64.2	EB 64.2	EB 64.2	EB 64.2	EB 64.2	EB 64.2	EB 64.2	EB 64.2	EB 64.2	EB 64.2	EB 64.2
The EU Member States should continue the ratification process of the European Constitution The European Constitution should be renegotiated The European Constitution should be dropped		25	18	41	16	18	17	27	37	27	21	18	16
		53	54	30	64	41	57	41	41	52	54	51	41
	DK	13	4	7	16	23	11	7	4	10	16	19	25
		8	23	22	4	19	15	25	17	11	9	12	18

QA50 Laquelle de ces propositions, reflète le mieux votre opinion ?
QA50 Which of the two following statements, best describes your view?

	EU25	EU15	NMS	BE	CZ	DK	D-W	DE	D-E	EE	EL	ES	FR	IE	IT	CY	LV	LT
	EB 64.2	EB 64.2	EB 64.2	EB 64.2	EB 64.2	EB 64.2	EB 64.2	EB 64.2	EB 64.2	EB 64.2	EB 64.2	EB 64.2	EB 64.2	EB 64.2	EB 64.2	EB 64.2	EB 64.2	EB 64.2
	60	61	56	78	48	53	68	69	74	59	64	60	68	48	65	69	68	60
Une Constitution européenne est nécessaire pour assurer le bon fonctionnement des institutions européennes																		
Une Constitution européenne n'est pas nécessaire pour assurer le bon fonctionnement des institutions européennes	25	25	28	18	43	37	23	22	20	15	26	12	22	21	16	12	14	18
NSP	15	15	16	4	10	10	9	8	6	26	9	28	10	31	18	18	18	22

	LU	HU	MT	NL	AT	PL	PT	SI	SK	FI	SE	UK	BG	HR	RO	TR	CY (tcc)
	EB 64.2	EB 64.2	EB 64.2	EB 64.2	EB 64.2	EB 64.2	EB 64.2	EB 64.2	EB 64.2	EB 64.2	EB 64.2	EB 64.2	EB 64.2	EB 64.2	EB 64.2	EB 64.2	EB 64.2
	70	65	65	45	46	51	58	78	67	40	49	46	58	51	55	51	56
A European Constitution is necessary to ensure that the European Institutions work well																	
A European Constitution is not necessary to ensure that the European Institutions work well	23	16	8	50	36	31	16	11	22	51	31	37	6	13	8	18	20
DK	7	19	27	5	19	17	25	12	11	10	21	17	36	36	37	31	23

EUROBAROMETER 64.2

QA51.1 D'une manière générale, diriez-vous que la qualité de vie en Europe en ce moment est meilleure ou moins bonne que celle ... ?

Des États-Unis

QA51.1 In general, would you say that the quality of life in Europe at the moment is better or less good than in...?

The United States

	EU25		EU15		NMS		BE		CZ		DK		D-W		DE		D-E		EE	
	EB	EB	EB	EB	EB	EB	EB	EB	EB	EB	EB	EB	EB	EB	EB	EB	EB	EB	EB	EB
	64.2	63.4	64.2	64.2	64.2	63.4	64.2	63.4	64.2	63.4	64.2	63.4	64.2	63.4	64.2	63.4	64.2	63.4	64.2	63.4
Vraiment meilleure	13	+4	15	7	30	+12	5	0	21	+8	12	+3	12	+4	12	+7	6	+2		
Un peu meilleure	37	0	41	20	50	-8	35	+2	61	-1	45	+1	45	+2	47	+7	30	+3		
Un peu moins bonne	23	-4	19	44	10	-1	37	+2	7	0	16	-5	17	-5	22	-6	25	-9		
Vraiment moins bonne	5	0	4	11	2	0	4	-3	0	0	4	+1	4	+1	3	0	9	+1		
Identique (SPONTANE)	10	0	10	9	6	-2	14	+3	6	-3	16	+1	15	0	11	-6	13	+6		
NSP	10	-2	11	10	2	-1	5	-4	5	-4	7	-2	6	-3	5	-3	17	-3		
Meilleure	51	+5	55	26	79	+3	40	+2	82	+7	57	+4	58	+7	59	+14	37	+6		
Moins bonne	29	-3	24	54	12	-1	41	-1	7	0	20	-4	21	-4	25	-6	33	-9		

	EL		ES		FR		IE		IT		CY		LV		LT		LU	
	EB	EB	EB	EB	EB	EB	EB	EB	EB	EB	EB	EB	EB	EB	EB	EB	EB	EB
	64.2	63.4	64.2	63.4	64.2	63.4	64.2	63.4	64.2	63.4	64.2	63.4	64.2	63.4	64.2	63.4	64.2	63.4
Much better	21	+7	17	+5	15	+3	17	0	14	+5	26	+7	5	0	9	-1	41	+2
Somewhat better	32	-5	33	-6	47	+2	38	-1	38	+1	36	+1	20	-3	23	+4	39	0
Somewhat less good	22	+2	14	-4	18	-5	19	0	23	-5	13	+1	36	+2	36	+1	7	+2
Definitely less good	9	0	6	+1	2	-2	5	0	3	-1	4	-1	9	+2	7	-2	1	0
Identical (SPONTANEOUS)	13	+3	9	+1	6	+1	9	+1	10	-1	6	-5	8	+1	7	0	4	-4
DK	3	-8	21	+3	11	0	11	0	11	0	14	-4	22	-1	18	-2	8	0
Better	53	+3	50	-1	63	+6	55	-1	52	+6	62	+7	25	-3	32	+2	80	+2
Less good	31	+2	20	-3	20	-7	24	0	26	-6	17	0	45	+3	43	-1	8	+2

	HU		MT		NL		AT		PL		PT		SI		SK		FI	
	EB	EB	EB	EB	EB	EB	EB	EB	EB	EB	EB	EB	EB	EB	EB	EB	EB	EB
	64.2	63.4	64.2	63.4	64.2	63.4	64.2	63.4	64.2	63.4	64.2	63.4	64.2	63.4	64.2	63.4	64.2	63.4
Vraiment meilleure	9	+3	10	+6	22	+1	25	+9	5	+2	6	+2	15	+9	7	+3	27	+9
Un peu meilleure	16	0	25	+2	58	-2	39	-7	13	-1	15	+3	48	+9	29	+4	56	-8
Un peu moins bonne	31	-3	18	-7	8	-1	8	-1	53	+4	35	-5	16	-17	39	-7	9	0
Vraiment moins bonne	24	0	9	-1	2	+1	2	0	10	-1	15	+4	2	0	11	+3	0	0
Identique (SPONTANE)	10	-2	16	+3	6	0	18	+2	8	-1	14	+3	12	0	9	0	5	+1
NSP	10	+2	21	-3	5	+1	8	-2	10	-3	14	-8	7	0	6	-1	3	-1
Meilleure	25	+3	35	+7	79	-1	64	+1	19	+3	22	+6	62	+17	36	+6	83	+1
Moins bonne	55	-3	27	-8	10	0	10	-1	63	+2	50	-2	19	-17	50	-4	9	-1

	SE		UK		BG		HR		RO		TR		CY (tcc)	
	EB	EB	EB	EB	EB	EB	EB	EB	EB	EB	EB	EB	EB	EB
	64.2	63.4	64.2	63.4	64.2	63.4	64.2	63.4	64.2	63.4	64.2	63.4	64.2	63.4
Much better	22	+6	8	+3	10	+2	12	+5	9	+1	27	+9	22	-3
Somewhat better	60	+1	31	+3	18	0	39	+12	17	0	26	-1	22	+5
Somewhat less good	8	-2	30	-7	22	+2	26	-9	32	-2	10	-7	20	-1
Definitely less good	0	-1	7	+2	5	-3	4	-1	12	+1	4	-4	5	-8
Identical (SPONTANEOUS)	4	-1	11	+2	16	+3	10	-2	9	-4	16	0	15	+12
DK	6	-3	14	-3	29	-4	10	-4	20	+3	18	+4	16	-4
Better	82	+7	39	+6	28	+2	52	+19	26	+2	52	+7	44	+2
Less good	8	-3	37	-5	26	-3	29	-11	45	-1	14	-11	25	-9

EUROBAROMETER 64.2

QA51.2 D'une manière générale, diriez-vous que la qualité de vie en Europe en ce moment est meilleure ou moins bonne que celle ... ?

Du Japon

QA51.2 In general, would you say that the quality of life in Europe at the moment is better or less good than in...?

Japan

	EU25		EU15		NMS		BE		CZ		DK		D-W		DE		D-E		EE	
	EB	EB	EB	EB	EB	EB	EB	EB	EB	EB	EB	EB	EB	EB	EB	EB	EB	EB	EB	EB
	64.2	63.4	64.2	64.2	64.2	63.4	64.2	63.4	64.2	63.4	64.2	63.4	64.2	63.4	64.2	63.4	64.2	63.4	64.2	63.4
Vraiment meilleure	12	+2	14	6	19	+3	5	+1	10	0	11	+4	11	+5	10	+6	7	+2	23	0
Un peu meilleure	34	0	36	21	48	-1	32	+1	54	+5	41	+3	41	+3	41	+5	23	0	30	-5
Un peu moins bonne	24	-1	21	39	20	0	40	+3	14	-2	17	-5	20	-5	30	-3	30	-3	8	0
Vraiment moins bonne	5	0	4	12	2	0	6	-1	1	0	3	-1	3	-1	2	-1	8	0	7	+3
Identique (SPONTANE)	7	0	7	5	7	0	6	+1	8	0	15	+1	13	-1	7	-6	7	+3	25	0
NSP	18	0	18	16	5	-2	10	-5	13	-4	13	-2	12	-2	9	-2	31	+3	37	-6
Meilleure	46	+2	50	27	66	+1	37	+1	64	+5	52	+7	52	+8	51	+11	31	+3	37	-6
Moins bonne	29	-2	25	51	22	0	46	+2	16	-1	20	-7	23	-5	33	-3	37	-6	37	-6

	EL		ES		FR		IE		IT		CY		LV		LT		LU	
	EB	EB	EB	EB	EB	EB	EB	EB	EB	EB	EB	EB	EB	EB	EB	EB	EB	EB
	64.2	63.4	64.2	63.4	64.2	63.4	64.2	63.4	64.2	63.4	64.2	63.4	64.2	63.4	64.2	63.4	64.2	63.4
Much better	20	+4	15	-2	17	+1	17	+3	18	+5	18	+4	6	0	8	-1	34	-4
Somewhat better	32	+4	28	-7	39	-2	34	-3	38	+3	25	+2	15	-3	18	0	30	+1
Somewhat less good	23	0	16	0	20	+2	19	+3	20	-6	15	-2	33	+1	37	+5	11	+3
Definitely less good	7	-2	6	+2	2	-2	3	0	4	0	5	-4	16	+5	8	-1	2	+1
Identical (SPONTANEOUS)	10	+5	6	+2	3	0	5	0	5	0	5	-1	4	0	3	0	6	0
DK	8	-11	28	+5	19	+2	22	-2	15	-2	32	0	27	-2	26	-2	19	+1
Better	52	+9	44	-8	56	-1	51	0	56	+8	44	+7	21	-3	26	-2	63	-4
Less good	30	-2	23	+2	22	-1	22	+2	24	-6	20	-5	48	+5	45	+4	12	+3

	HU		MT		NL		AT		PL		PT		SI		SK		FI	
	EB	EB	EB	EB	EB	EB	EB	EB	EB	EB	EB	EB	EB	EB	EB	EB	EB	EB
	64.2	63.4	64.2	63.4	64.2	63.4	64.2	63.4	64.2	63.4	64.2	63.4	64.2	63.4	64.2	63.4	64.2	63.4
Vraiment meilleure	11	+5	9	+3	15	0	26	+6	4	-1	6	+3	14	+8	8	+3	16	+4
Un peu meilleure	18	-1	24	-2	42	-3	39	-2	17	+1	23	+5	44	+9	28	+3	51	-4
Un peu moins bonne	30	0	19	+2	18	0	11	-2	44	+3	27	-2	22	-13	40	-5	19	-1
Vraiment moins bonne	22	-2	11	+6	2	0	3	+1	12	0	14	+4	3	-6	11	+1	1	+1
Identique (SPONTANE)	4	-4	7	+1	6	+1	10	+1	6	0	8	-1	6	0	5	-1	6	+1
NSP	16	+3	30	-10	18	+2	11	-3	17	-3	22	-9	11	+1	8	-2	7	+1
Meilleure	29	+5	33	+1	57	-3	65	+3	21	0	29	+8	58	+17	36	+6	67	-1
Moins bonne	51	-3	30	+8	19	-1	14	-1	56	+3	41	+2	25	-19	51	-4	20	-1

	SE		UK		BG		HR		RO		TR		CY (tcc)	
	EB	EB	EB	EB	EB	EB	EB	EB	EB	EB	EB	EB	EB	EB
	64.2	63.4	64.2	63.4	64.2	63.4	64.2	63.4	64.2	63.4	64.2	63.4	64.2	63.4
Much better	12	+1	6	+1	9	+1	12	+7	10	+2	27	+7	24	+1
Somewhat better	39	-6	27	-3	14	-4	32	+9	21	0	25	-4	26	-5
Somewhat less good	25	+2	28	-2	24	+4	30	-7	26	-3	12	-4	16	0
Definitely less good	1	-1	6	+2	8	-2	6	-1	12	0	5	-2	4	-1
Identical (SPONTANEOUS)	4	0	7	+1	9	+2	4	-2	8	0	11	+3	8	+6
DK	18	+2	27	+1	36	-1	16	-5	24	+2	20	0	22	-1
Better	51	-5	33	-2	23	-3	45	+17	31	+2	52	+3	50	-4
Less good	27	+2	34	0	31	+1	36	-9	38	-2	17	-7	20	0

EUROBAROMETER 64.2

QA51.3 D'une manière générale, diriez-vous que la qualité de vie en Europe en ce moment est meilleure ou moins bonne que celle ... ?

De la Chine

QA51.3 In general, would you say that the quality of life in Europe at the moment is better or less good than in...?

China

	EU25		EU15		NMS		BE		CZ		DK		D-W		DE		D-E		EE	
	EB	EB	EB	EB	EB	EB	EB	EB	EB	EB	EB	EB	EB	EB	EB	EB	EB	EB	EB	EB
	64.2	63.4	64.2	64.2	64.2	63.4	64.2	63.4	64.2	63.4	64.2	63.4	64.2	63.4	64.2	63.4	64.2	63.4	64.2	63.4
Vraiment meilleure	41	+8	42	35	54	+8	40	+9	45	+11	42	+7	43	+8	45	+9	40	+7	40	+7
Un peu meilleure	33	-3	32	35	32	-7	41	-5	38	-7	27	-5	28	-5	32	-1	29	-7	29	-7
Un peu moins bonne	8	-2	8	10	8	+1	8	+1	5	-2	10	0	10	0	10	-2	6	-1	6	-1
Vraiment moins bonne	4	0	4	4	2	0	4	0	1	0	9	+3	8	+2	6	-2	4	0	4	0
Identique (SPONTANE)	2	0	2	2	2	0	2	0	2	0	3	-1	3	-1	3	+1	2	+1	2	+1
NSP	12	-3	12	14	2	-2	6	-4	9	-2	8	-5	7	-5	5	-4	19	-1	19	-1
Meilleure	74	+4	74	70	86	+1	80	+3	83	+4	70	+3	71	+4	76	+7	70	+1	70	+1
Moins bonne	12	-2	11	14	10	+1	11	0	6	-1	19	+3	19	+2	16	-4	9	-2	9	-2

	EL		ES		FR		IE		IT		CY		LV		LT		LU	
	EB	EB	EB	EB	EB	EB	EB	EB	EB	EB	EB	EB	EB	EB	EB	EB	EB	EB
	64.2	63.4	64.2	63.4	64.2	63.4	64.2	63.4	64.2	63.4	64.2	63.4	64.2	63.4	64.2	63.4	64.2	63.4
Much better	55	+15	42	+6	51	+10	38	+2	36	+7	54	+6	30	+5	31	+11	58	-2
Somewhat better	28	+1	27	-6	31	-6	27	-4	39	+2	16	-5	31	0	29	-2	21	-2
Somewhat less good	7	-3	4	0	6	-2	8	+2	8	-7	5	+1	9	-2	10	-6	5	+1
Definitely less good	3	-1	4	-1	2	0	4	+1	2	-1	4	0	4	+1	6	+1	3	+2
Identical (SPONTANEOUS)	3	+1	2	+1	0	-1	3	0	3	0	2	+2	2	0	2	+1	2	+1
DK	5	-11	22	+2	9	-2	20	0	11	-3	19	-3	24	-4	22	-5	10	-1
Better	83	+17	68	-2	82	+5	65	-2	76	+10	71	+2	62	+6	59	+8	79	-4
Less good	9	-6	7	-2	8	-2	12	+3	11	-7	8	0	13	-1	16	-5	9	+4

	HU		MT		NL		AT		PL		PT		SI		SK		FI	
	EB	EB	EB	EB	EB	EB	EB	EB	EB	EB	EB	EB	EB	EB	EB	EB	EB	EB
	64.2	63.4	64.2	63.4	64.2	63.4	64.2	63.4	64.2	63.4	64.2	63.4	64.2	63.4	64.2	63.4	64.2	63.4
Vraiment meilleure	26	+4	25	+6	53	+5	49	+5	36	+8	25	+14	50	+5	29	+9	64	+8
Un peu meilleure	34	-3	27	-4	32	-4	28	-6	34	-2	35	0	26	-5	43	-1	27	-6
Un peu moins bonne	13	-1	10	+1	6	0	5	-1	10	-2	10	-4	8	0	14	-3	3	-3
Vraiment moins bonne	9	-1	8	+4	1	0	6	+3	3	-1	7	+2	7	+1	4	-1	1	0
Identique (SPONTANE)	3	-1	5	+2	2	+1	3	0	2	-1	3	-1	2	-2	2	-1	1	0
NSP	15	+2	25	-9	7	0	9	-2	15	-3	20	-10	7	0	8	-3	3	-1
Meilleure	60	+1	52	+2	85	+1	77	0	70	+6	60	+13	76	0	72	+8	91	+2
Moins bonne	22	-2	18	+6	7	-1	11	+2	13	-2	17	-2	15	+1	18	-4	4	-2

	SE		UK		BG		HR		RO		TR		CY (tcc)	
	EB	EB	EB	EB	EB	EB	EB	EB	EB	EB	EB	EB	EB	EB
	64.2	63.4	64.2	63.4	64.2	63.4	64.2	63.4	64.2	63.4	64.2	63.4	64.2	63.4
Much better	63	+12	29	+6	23	+4	41	+13	26	+3	35	+2	34	+3
Somewhat better	25	-9	39	-5	21	-1	34	+1	29	-1	19	-9	26	-6
Somewhat less good	4	-2	10	0	10	0	9	-3	11	-3	10	+1	11	+1
Definitely less good	1	0	2	+1	3	-3	3	0	6	0	6	0	4	+1
Identical (SPONTANEOUS)	0	-1	2	0	5	+2	2	-2	3	0	9	+4	5	+3
DK	7	0	19	0	38	-3	12	-7	25	0	21	+2	20	-2
Better	88	+3	67	0	44	+3	74	+12	55	+3	54	-7	61	-2
Less good	4	-3	12	0	13	-2	12	-3	17	-2	15	0	14	+1

EUROBAROMETER 64.2

QA51.4 D'une manière générale, diriez-vous que la qualité de vie en Europe en ce moment est meilleure ou moins bonne que celle ... ?

De l'Inde

QA51.4 In general, would you say that the quality of life in Europe at the moment is better or less good than in...?

India

	EU25		EU15		NMS		BE		CZ		DK		D-W		DE		D-E		EE	
	EB	EB	EB	EB	EB	EB	EB	EB	EB	EB	EB	EB	EB	EB	EB	EB	EB	EB	EB	EB
	64.2	63.4	64.2	64.2	64.2	63.4	64.2	63.4	64.2	63.4	64.2	63.4	64.2	63.4	64.2	63.4	64.2	63.4	64.2	63.4
Vraiment meilleure	57	+8	58	51	75	+10	57	+12	64	+9	54	+4	55	+4	61	+7	56	+4		
Un peu meilleure	22	-5	22	23	17	-8	27	-10	24	-5	16	-5	16	-4	16	0	17	-3		
Un peu moins bonne	4	-2	4	6	3	0	5	0	2	-2	6	-1	6	-1	5	-1	3	+1		
Vraiment moins bonne	5	0	5	6	2	-1	5	+1	2	+1	13	+4	12	+2	10	-3	6	+1		
Identique (SPONTANE)	1	0	1	1	1	0	1	0	1	0	3	+1	2	0	2	+1	0	0		
NSP	10	-3	10	12	2	-1	5	-3	7	-3	8	-3	8	-3	6	-3	17	-3		
Meilleure	79	+3	80	74	92	+2	84	+3	88	+4	70	-1	71	0	76	+6	73	+1		
Moins bonne	9	-1	9	12	5	-1	10	0	4	-1	19	+3	19	+2	16	-4	10	+3		

	EL		ES		FR		IE		IT		CY		LV		LT		LU	
	EB	EB	EB	EB	EB	EB	EB	EB	EB	EB	EB	EB	EB	EB	EB	EB	EB	EB
	64.2	63.4	64.2	63.4	64.2	63.4	64.2	63.4	64.2	63.4	64.2	63.4	64.2	63.4	64.2	63.4	64.2	63.4
Much better	70	+12	52	+3	67	+10	48	0	52	+9	67	+1	49	+10	46	+13	70	-3
Somewhat better	20	+2	19	-6	20	-5	24	-1	31	-2	9	-1	19	-1	18	-3	16	+3
Somewhat less good	2	-3	2	-1	3	-1	5	+3	4	-3	2	0	5	-2	7	-2	2	-1
Definitely less good	2	-3	5	+1	2	-1	4	0	2	-1	5	0	5	-1	7	-4	4	+2
Identical (SPONTANEOUS)	1	0	1	0	0	0	2	0	2	0	1	+1	1	0	1	0	1	0
DK	4	-10	21	+3	7	-3	19	0	9	-3	16	-1	23	-4	21	-4	7	-1
Better	90	+14	71	-3	87	+5	71	-2	83	+7	77	0	67	+7	64	+10	86	-1
Less good	4	-5	7	0	5	-2	8	+2	6	-4	7	+1	9	-3	14	-6	6	+1

	HU		MT		NL		AT		PL		PT		SI		SK		FI	
	EB	EB	EB	EB	EB	EB	EB	EB	EB	EB	EB	EB	EB	EB	EB	EB	EB	EB
	64.2	63.4	64.2	63.4	64.2	63.4	64.2	63.4	64.2	63.4	64.2	63.4	64.2	63.4	64.2	63.4	64.2	63.4
Vraiment meilleure	51	+12	37	+3	74	+3	64	+2	49	+8	35	+11	59	+4	46	+9	75	+6
Un peu meilleure	16	-8	24	-2	15	-5	19	-3	25	-1	30	-4	18	-6	28	-4	17	-3
Un peu moins bonne	6	-3	6	+1	4	+1	2	-2	7	0	5	-1	5	+2	11	-2	2	-3
Vraiment moins bonne	12	-2	7	+2	3	+1	6	+3	4	-2	9	+5	9	+1	6	-1	2	0
Identique (SPONTANE)	1	-1	2	0	0	0	1	-1	1	-1	3	+1	1	-2	2	0	1	+1
NSP	13	+1	23	-5	5	+1	7	0	14	-4	19	-11	7	0	7	-3	3	0
Meilleure	67	+4	61	+1	88	-2	84	0	74	+7	65	+7	78	-1	74	+5	92	+3
Moins bonne	18	-5	13	+3	7	+1	8	+1	11	-2	14	+4	15	+4	17	-2	4	-3

	SE		UK		BG		HR		RO		TR		CY (tcc)	
	EB	EB	EB	EB	EB	EB	EB	EB	EB	EB	EB	EB	EB	EB
	64.2	63.4	64.2	63.4	64.2	63.4	64.2	63.4	64.2	63.4	64.2	63.4	64.2	63.4
Much better	74	+11	56	+18	32	+5	55	+11	38	+3	36	+1	48	+8
Somewhat better	17	-7	26	-13	16	-2	23	+1	21	-2	17	-11	14	-8
Somewhat less good	2	-2	4	-2	6	0	6	-1	7	-1	11	+5	8	+1
Definitely less good	1	-1	2	+1	5	-1	4	-2	8	+1	9	+1	8	+1
Identical (SPONTANEOUS)	0	-1	1	0	2	-1	1	-1	2	0	7	+3	4	+3
DK	6	-1	12	-3	39	-2	10	-8	24	-1	20	+1	18	-5
Better	91	+4	82	+5	47	+3	78	+12	60	+2	53	-9	62	+1
Less good	3	-3	5	-2	12	0	10	-3	14	-1	20	+6	16	+2

EUROBAROMETER 64.2

QA52.1 Diriez-vous que l'économie européenne est plus performante, moins performante ou aussi performante que l'économie ... ?

Américaine

QA52.1 Would you say that the European economy is performing better, performing worse or performing as well as the ... economy?

American

	EU25		EU25		EU15		NMS		BE		CZ		DK		D-W		DE		D-E		EE	
	EB	EB	EB	EB	EB	EB	EB	EB	EB	EB	EB	EB	EB	EB	EB	EB	EB	EB	EB	EB	EB	EB
	64.2	63.4	64.2	63.4	64.2	63.4	64.2	63.4	64.2	63.4	64.2	63.4	64.2	63.4	64.2	63.4	64.2	63.4	64.2	63.4	64.2	63.4
Plus performante	21	+1	22	17	28	+1	17	+2	42	-1	28	+4	27	+4	25	+5	18	+1				
Moins performante	37	-2	36	46	36	-2	48	+2	16	+1	33	-3	36	-3	45	-7	27	-4				
Aussi performante	28	+3	28	23	33	+3	29	-2	35	+1	32	+3	30	+2	24	+2	32	+2				
NSP	14	-1	14	14	3	-2	6	-2	7	-1	7	-3	7	-2	5	-2	23	+1				

	EL		ES		FR		IE		IT		CY		LV		LT		LU	
	EB	EB	EB	EB	EB	EB	EB	EB	EB	EB	EB	EB	EB	EB	EB	EB	EB	EB
	64.2	63.4	64.2	63.4	64.2	63.4	64.2	63.4	64.2	63.4	64.2	63.4	64.2	63.4	64.2	63.4	64.2	63.4
Performing better	29	+5	22	-4	10	-2	29	0	14	+3	27	+7	16	-1	19	+2	26	-4
Performing worse	38	+1	35	-2	54	-1	19	-2	40	-2	25	-2	33	+3	42	-3	34	-2
Performing as well as	29	+3	15	+3	25	+3	35	+2	32	+3	28	-4	24	0	20	+1	27	+2
DK	5	-8	28	+3	11	0	17	0	14	-4	20	-1	27	-2	19	-1	12	+3

	HU		MT		NL		AT		PL		PT		SI		SK		FI	
	EB	EB	EB	EB	EB	EB	EB	EB	EB	EB	EB	EB	EB	EB	EB	EB	EB	EB
	64.2	63.4	64.2	63.4	64.2	63.4	64.2	63.4	64.2	63.4	64.2	63.4	64.2	63.4	64.2	63.4	64.2	63.4
Plus performante	24	+7	13	-1	37	-2	27	0	15	+2	16	+5	27	0	17	-1	45	+3
Moins performante	37	-2	33	+3	24	-3	22	-4	50	+2	46	-2	32	0	46	0	19	-7
Aussi performante	24	-10	28	+2	30	+3	40	+4	20	-2	22	+7	32	0	30	+4	32	+5
NSP	15	+5	25	-4	9	+1	12	+2	15	-3	16	-10	9	+1	6	-4	4	-1

	SE		UK		BG		HR		RO		TR		CY (tcc)	
	EB	EB	EB	EB	EB	EB	EB	EB	EB	EB	EB	EB	EB	EB
	64.2	63.4	64.2	63.4	64.2	63.4	64.2	63.4	64.2	63.4	64.2	63.4	64.2	63.4
Performing better	36	+4	23	-1	13	0	24	+5	15	-1	40	+1	31	-2
Performing worse	22	-2	24	-4	26	-4	33	0	38	+6	15	-11	36	-3
Performing as well as	31	-4	32	+8	30	+4	31	-1	25	-7	24	+4	15	+7
DK	12	+3	21	-3	31	-1	12	-4	22	+1	21	+5	18	-2

EUROBAROMETER 64.2

QA52.2 Diriez-vous que l'économie européenne est plus performante, moins performante ou aussi performante que l'économie ... ?

Japonaise

QA52.2 Would you say that the European economy is performing better, performing worse or performing as well as the ... economy?

Japanese

	EU25		EU25		EU15		NMS		BE		CZ		DK		D-W		DE		D-E		EE	
	EB	EB	EB	EB	EB	EB	EB	EB	EB	EB	EB	EB	EB	EB	EB	EB	EB	EB	EB	EB	EB	EB
	64.2	63.4	64.2	63.4	64.2	63.4	64.2	63.4	64.2	63.4	64.2	63.4	64.2	63.4	64.2	63.4	64.2	63.4	64.2	63.4	64.2	63.4
Plus performante	20	+1	21	16	22	+1	13	+1	23	-1	26	+4	26	+5	24	+7	14	-3	45	0	43	54
Moins performante	45	0	43	54	54	0	64	+3	30	-6	42	+1	44	0	54	-2	41	0	17	0	18	13
Aussi performante	17	0	18	13	18	-1	15	-1	32	+9	23	-2	22	-2	17	-4	18	+2	19	+6	10	+3
NSP	18	-1	18	16	6	0	9	-1	15	-2	9	-4	8	-4	5	-1	26	+1	8	-13	33	+5

	EL		ES		FR		IE		IT		CY		LV		LT		LU	
	EB	EB	EB	EB	EB	EB	EB	EB	EB	EB	EB	EB	EB	EB	EB	EB	EB	EB
	64.2	63.4	64.2	63.4	64.2	63.4	64.2	63.4	64.2	63.4	64.2	63.4	64.2	63.4	64.2	63.4	64.2	63.4
Performing better	30	+6	21	-8	12	0	24	+3	21	+8	23	+6	12	0	15	+1	20	-8
Performing worse	43	0	36	0	56	-1	22	-7	47	-2	30	-7	46	+5	49	-1	47	+7
Performing as well as	19	+6	10	+3	15	0	28	+4	15	-2	19	-1	11	-3	9	0	16	+1
DK	8	-13	33	+5	17	+1	25	-1	17	-4	28	+1	31	-2	26	-1	17	+1

	HU		MT		NL		AT		PL		PT		SI		SK		FI	
	EB	EB	EB	EB	EB	EB	EB	EB	EB	EB	EB	EB	EB	EB	EB	EB	EB	EB
	64.2	63.4	64.2	63.4	64.2	63.4	64.2	63.4	64.2	63.4	64.2	63.4	64.2	63.4	64.2	63.4	64.2	63.4
Plus performante	26	+3	15	+1	19	-4	26	+5	15	+1	22	+9	20	-6	18	0	31	+4
Moins performante	44	-4	39	+6	45	-1	28	-9	55	+2	42	-1	52	-1	59	0	34	-9
Aussi performante	14	-4	17	+6	22	+4	33	+4	13	+1	14	+4	18	+6	16	+2	28	+3
NSP	16	+5	30	-13	13	0	14	0	18	-3	22	-12	10	+1	7	-2	7	+2

	SE		UK		BG		HR		RO		TR		CY (tcc)	
	EB	EB	EB	EB	EB	EB	EB	EB	EB	EB	EB	EB	EB	EB
	64.2	63.4	64.2	63.4	64.2	63.4	64.2	63.4	64.2	63.4	64.2	63.4	64.2	63.4
Performing better	21	-3	18	-5	12	+1	19	+5	19	+2	39	-5	39	-5
Performing worse	39	+2	33	+2	43	+4	48	-3	38	+1	23	+2	28	+6
Performing as well as	21	-1	20	+4	12	-3	18	+4	17	-5	15	+3	11	+2
DK	19	+2	29	-2	33	-2	14	-7	25	+1	22	0	22	-3

QA52.3 Diriez-vous que l'économie européenne est plus performante, moins performante ou aussi performante que l'économie ... ?

Chinoise

QA52.3 Would you say that the European economy is performing better, performing worse or performing as well as the ... economy?

Chinese

	EU25		EU25		EU15		NMS		BE		CZ		DK		D-W		DE		D-E		EE	
	EB	EB	EB	EB	EB	EB	EB	EB	EB	EB	EB	EB	EB	EB	EB	EB	EB	EB	EB	EB	EB	EB
	64.2	63.4	64.2	63.4	64.2	63.4	64.2	63.4	64.2	63.4	64.2	63.4	64.2	63.4	64.2	63.4	64.2	63.4	64.2	63.4	64.2	63.4
Plus performante	40	+2	38	45	36	+1	55	-2	43	+4	44	+5	45	+6	46	+4	57	+2				
Moins performante	31	-1	32	25	46	-3	24	+2	24	-6	31	-2	31	-3	34	-1	10	-3				
Aussi performante	10	0	11	9	12	+2	12	+2	18	+3	13	+1	14	+2	15	+2	9	+1				
NSP	19	-1	19	20	6	-1	9	-2	15	-2	12	-4	10	-5	6	-5	23	-1				

	EL		ES		FR		IE		IT		CY		LV		LT		LU	
	EB	EB	EB	EB	EB	EB	EB	EB	EB	EB	EB	EB	EB	EB	EB	EB	EB	EB
	64.2	63.4	64.2	63.4	64.2	63.4	64.2	63.4	64.2	63.4	64.2	63.4	64.2	63.4	64.2	63.4	64.2	63.4
Performing better	68	+19	45	-2	32	+1	37	+3	35	+5	55	-5	41	+3	57	+3	33	-9
Performing worse	19	-2	16	-3	43	-1	18	-3	38	-2	14	+3	18	+1	13	0	39	+6
Performing as well as	8	-1	5	0	8	0	18	+3	10	0	9	+3	9	-2	6	0	9	0
DK	6	-15	34	+5	17	0	26	-4	17	-3	22	-2	32	-2	25	-2	19	+3

	HU		MT		NL		AT		PL		PT		SI		SK		FI	
	EB	EB	EB	EB	EB	EB	EB	EB	EB	EB	EB	EB	EB	EB	EB	EB	EB	EB
	64.2	63.4	64.2	63.4	64.2	63.4	64.2	63.4	64.2	63.4	64.2	63.4	64.2	63.4	64.2	63.4	64.2	63.4
Plus performante	38	-10	33	+4	30	-5	40	+2	41	-3	45	+9	55	-3	56	+2	70	0
Moins performante	28	+5	28	+5	49	-1	26	-4	27	+4	25	+3	26	+1	19	-3	15	-3
Aussi performante	13	-1	10	+3	10	+3	19	+2	7	-2	7	-1	9	0	14	+2	9	+1
NSP	21	+6	30	-12	11	+3	15	+1	24	-1	23	-11	10	+1	11	-1	6	+1

	SE		UK		BG		HR		RO		TR		CY (tcc)	
	EB	EB	EB	EB	EB	EB	EB	EB	EB	EB	EB	EB	EB	EB
	64.2	63.4	64.2	63.4	64.2	63.4	64.2	63.4	64.2	63.4	64.2	63.4	64.2	63.4
Performing better	56	+1	25	-1	28	+1	56	+6	48	+1	45	-11	48	-1
Performing worse	19	-2	33	+1	19	+1	19	-1	14	+3	18	+4	19	0
Performing as well as	7	-1	13	+1	12	-1	12	+3	10	-4	14	+6	10	+4
DK	18	+2	30	+1	41	-1	13	-8	28	+1	23	+1	23	-3

QA52.4 Diriez-vous que l'économie européenne est plus performante, moins performante ou aussi performante que l'économie ... ?

Indienne

QA52.4 Would you say that the European economy is performing better, performing worse or performing as well as the ... economy?

Indian

	EU25		EU25	EU15	NMS	BE		CZ		DK		D-W		DE		D-E		EE	
	EB	EB	EB	EB	EB	EB	EB	EB	EB	EB	EB	EB	EB	EB	EB	EB	EB	EB	EB
	64.2	63.4	64.2	64.2	64.2	63.4	63.4	64.2	63.4	64.2	63.4	64.2	63.4	64.2	63.4	64.2	63.4	64.2	63.4
Plus performante	60	+1	60	62	68	-1	80	+2	71	+5	54	0	55	0	62	+3	67	+1	
Moins performante	15	0	16	13	18	+2	9	+2	11	-1	22	+1	23	+2	23	+2	7	-1	
Aussi performante	7	+1	7	5	8	0	5	-1	6	-1	12	+4	11	+3	7	-1	3	+1	
NSP	18	-2	18	20	6	-1	6	-3	12	-3	12	-4	11	-4	8	-4	22	-2	

	EL		ES		FR		IE		IT		CY		LV		LT		LU	
	EB	EB	EB	EB	EB	EB	EB	EB	EB	EB	EB	EB	EB	EB	EB	EB	EB	EB
	64.2	63.4	64.2	63.4	64.2	63.4	64.2	63.4	64.2	63.4	64.2	63.4	64.2	63.4	64.2	63.4	64.2	63.4
Performing better	82	+14	57	-7	59	+1	50	-4	62	+6	69	-7	57	+9	66	+2	58	-4
Performing worse	8	-1	9	+1	17	-2	11	+3	16	+1	9	+5	10	-1	9	+1	18	+4
Performing as well as	4	0	3	+1	5	0	13	+3	8	-1	4	+2	4	-2	2	-1	5	-2
DK	5	-14	31	+6	18	0	26	-2	15	-5	19	+1	30	-4	22	-3	18	+1

	HU		MT		NL		AT		PL		PT		SI		SK		FI	
	EB	EB	EB	EB	EB	EB	EB	EB	EB	EB	EB	EB	EB	EB	EB	EB	EB	EB
	64.2	63.4	64.2	63.4	64.2	63.4	64.2	63.4	64.2	63.4	64.2	63.4	64.2	63.4	64.2	63.4	64.2	63.4
Plus performante	53	-3	49	+3	64	-2	60	-5	59	+4	54	+2	66	-3	68	+2	82	+1
Moins performante	19	-2	12	+2	20	+1	15	+3	14	-1	16	+7	18	+3	14	-3	8	-3
Aussi performante	6	-2	10	+5	5	0	12	+1	4	-1	6	+2	4	-2	8	+2	4	0
NSP	22	+7	29	-11	11	+1	13	+1	24	-1	24	-11	12	+2	10	-1	6	+1

	SE		UK		BG		HR		RO		TR		CY (tcc)	
	EB	EB	EB	EB	EB	EB	EB	EB	EB	EB	EB	EB	EB	EB
	64.2	63.4	64.2	63.4	64.2	63.4	64.2	63.4	64.2	63.4	64.2	63.4	64.2	63.4
Performing better	70	+5	56	+3	37	+3	68	+6	59	+3	45	-11	53	-4
Performing worse	8	-5	12	0	9	-1	13	+1	9	+3	19	+7	19	+8
Performing as well as	5	-1	8	+1	9	0	7	+3	5	-2	13	+4	7	+2
DK	17	+1	24	-4	45	-2	12	-9	27	-3	23	0	21	-6

QA53.1 Pour chacun des domaines suivants, dites-moi si selon vous l'Union européenne est en avance, en retard ou au même niveau que les Etats-Unis.

La recherche scientifique

QA53.1 For each of the following, please tell me whether in your opinion the European Union is ahead, behind or at the same level as the United States.

Scientific research

	EU25		EU15		NMS		BE		CZ		DK		D-W		DE		D-E		EE	
	EB	EB	EB	EB	EB	EB	EB	EB	EB	EB	EB	EB	EB	EB	EB	EB	EB	EB	EB	EB
	64.2	63.4	64.2	64.2	64.2	63.4	64.2	63.4	64.2	63.4	64.2	63.4	64.2	63.4	64.2	63.4	64.2	63.4	64.2	63.4
En avance	13	+1	13	14	14	-1	11	-3	13	+4	16	+6	15	+5	10	-1	14	0		
En retard	50	-4	52	42	54	-2	44	-1	47	-5	53	-9	55	-7	61	-5	31	-6		
Au même niveau	26	+3	25	30	29	+1	40	+4	33	0	23	+3	23	+4	25	+9	32	+6		
NSP	11	0	10	14	3	+1	5	-1	6	+1	8	-1	7	-2	3	-4	23	+1		

	EL		ES		FR		IE		IT		CY		LV		LT		LU	
	EB	EB	EB	EB	EB	EB	EB	EB	EB	EB	EB	EB	EB	EB	EB	EB	EB	EB
	64.2	63.4	64.2	63.4	64.2	63.4	64.2	63.4	64.2	63.4	64.2	63.4	64.2	63.4	64.2	63.4	64.2	63.4
Ahead	21	+5	14	0	9	+1	13	-2	12	+2	18	+3	10	-3	15	+3	8	-1
Behind	48	-5	55	+1	58	-6	54	+3	51	-7	47	-10	37	+3	35	-4	67	-1
At the same level	28	+4	13	-4	25	+3	21	+1	27	+6	27	+8	30	+1	24	+3	19	+3
DK	3	-4	18	+2	7	+1	12	-1	10	0	7	-1	23	-1	26	-1	6	-1

	HU		MT		NL		AT		PL		PT		SI		SK		FI	
	EB	EB	EB	EB	EB	EB	EB	EB	EB	EB	EB	EB	EB	EB	EB	EB	EB	EB
	64.2	63.4	64.2	63.4	64.2	63.4	64.2	63.4	64.2	63.4	64.2	63.4	64.2	63.4	64.2	63.4	64.2	63.4
En avance	20	+4	14	+4	12	-1	18	-1	13	+2	15	+5	17	-1	14	+2	19	-3
En retard	36	-6	42	-1	54	-2	38	-6	44	0	50	-1	53	0	43	-8	36	-5
Au même niveau	28	-6	25	-4	29	+1	32	+5	28	-2	25	+2	24	+2	35	+4	42	+8
NSP	16	+8	19	0	6	+3	11	+1	15	0	10	-6	6	-2	7	+1	3	0

	SE		UK		BG		HR		RO		TR		CY (tcc)	
	EB	EB	EB	EB	EB	EB	EB	EB	EB	EB	EB	EB	EB	EB
	64.2	63.4	64.2	63.4	64.2	63.4	64.2	63.4	64.2	63.4	64.2	63.4	64.2	63.4
Ahead	11	0	12	-4	15	+3	19	+5	14	+1	30	-3	21	-3
Behind	49	-5	44	+1	23	-4	41	-1	37	+2	23	-13	44	-1
At the same level	35	+4	26	+4	29	+2	31	-2	26	-4	28	+11	14	+5
DK	5	+2	18	-1	32	-3	9	-3	23	+1	19	+5	21	0

QA53.2 Pour chacun des domaines suivants, dites-moi si selon vous l'Union européenne est en avance, en retard ou au même niveau que les Etats-Unis.

La recherche médicale

QA53.2 For each of the following, please tell me whether in your opinion the European Union is ahead, behind or at the same level as the United States.

Medical research

	EU25		EU25	EU15	NMS	BE		CZ		DK		D-W		DE		D-E		EE	
	EB	EB	EB	EB	EB	EB	EB	EB	EB	EB	EB	EB	EB	EB	EB	EB	EB	EB	EB
	64.2	63.4	64.2	64.2	64.2	64.2	63.4	64.2	63.4	64.2	63.4	64.2	63.4	64.2	63.4	64.2	63.4	64.2	63.4
En avance	16	+2	16	15	25	+1	16	-3	21	0	17	+6	17	+6	15	+4	18	+1	
En retard	46	-5	48	38	41	-3	37	+2	38	+1	53	-8	54	-8	57	-8	26	-5	
Au même niveau	27	+3	26	33	31	+1	43	+3	35	-1	22	+3	23	+4	24	+6	31	+1	
NSP	10	-1	10	13	2	0	4	-2	6	0	8	-1	7	-2	3	-3	24	+2	

	EL		ES		FR		IE		IT		CY		LV		LT		LU	
	EB	EB	EB	EB	EB	EB	EB	EB	EB	EB	EB	EB	EB	EB	EB	EB	EB	EB
	64.2	63.4	64.2	63.4	64.2	63.4	64.2	63.4	64.2	63.4	64.2	63.4	64.2	63.4	64.2	63.4	64.2	63.4
Ahead	25	+5	16	+1	15	+2	13	-1	12	+2	22	+1	13	-2	16	+3	13	-1
Behind	45	-6	52	+3	43	-12	56	+3	54	-3	40	-7	29	-2	32	-4	60	0
At the same level	28	+5	15	-4	34	+7	20	0	25	+1	31	+7	34	+3	27	+2	22	+1
DK	2	-4	17	+1	8	+2	11	-2	10	0	7	-1	24	+1	25	-1	5	-1

	HU		MT		NL		AT		PL		PT		SI		SK		FI	
	EB	EB	EB	EB	EB	EB	EB	EB	EB	EB	EB	EB	EB	EB	EB	EB	EB	EB
	64.2	63.4	64.2	63.4	64.2	63.4	64.2	63.4	64.2	63.4	64.2	63.4	64.2	63.4	64.2	63.4	64.2	63.4
En avance	24	+4	23	+6	16	0	23	+1	13	+1	15	+3	19	-2	16	+3	22	-2
En retard	31	-9	29	+3	48	-6	38	-3	41	-4	45	0	48	+1	42	-8	32	-6
Au même niveau	31	-2	31	-6	30	+4	29	+1	31	+3	30	+4	27	+2	35	+4	42	+7
NSP	15	+7	18	-2	6	+2	9	0	15	+1	10	-7	7	-1	6	0	3	0

	SE		UK		BG		HR		RO		TR		CY (tcc)	
	EB	EB	EB	EB	EB	EB	EB	EB	EB	EB	EB	EB	EB	EB
	64.2	63.4	64.2	63.4	64.2	63.4	64.2	63.4	64.2	63.4	64.2	63.4	64.2	63.4
Ahead	17	-2	17	0	16	0	21	+7	16	+1	30	-3	29	+2
Behind	43	-2	41	-3	23	0	38	-2	34	+2	23	-15	31	-5
At the same level	34	+1	26	+4	28	+1	32	-2	28	-3	27	+13	19	+9
DK	5	+1	15	-2	33	0	10	-2	23	+2	20	+5	21	-5

QA53.3 Pour chacun des domaines suivants, dites-moi si selon vous l'Union européenne est en avance, en retard ou au même niveau que les Etats-Unis.

La protection de l'environnement

QA53.3 For each of the following, please tell me whether in your opinion the European Union is ahead, behind or at the same level as the United States.

Protection of the environment

	EU25		EU25		EU15		NMS		BE		CZ		DK		D-W		DE		D-E		EE	
	EB	EB	EB	EB	EB	EB	EB	EB	EB	EB	EB	EB	EB	EB	EB	EB	EB	EB	EB	EB	EB	EB
	64.2	63.4	64.2	63.4	64.2	63.4	64.2	63.4	64.2	63.4	64.2	63.4	64.2	63.4	64.2	63.4	64.2	63.4	64.2	63.4	64.2	63.4
En avance	59	+4	62	41	73	0	48	+2	81	0	80	+5	81	+4	87	+3	43	+1				
En retard	13	-2	13	15	8	0	14	-2	5	0	6	-2	6	-1	3	-1	8	-2				
Au même niveau	18	0	16	28	15	-1	33	+2	9	0	8	+1	8	+1	7	0	26	+1				
NSP	11	-1	10	15	4	+1	5	-2	5	0	6	-4	5	-4	2	-4	23	0				

	EL		ES		FR		IE		IT		CY		LV		LT		LU	
	EB	EB	EB	EB	EB	EB	EB	EB	EB	EB	EB	EB	EB	EB	EB	EB	EB	EB
	64.2	63.4	64.2	63.4	64.2	63.4	64.2	63.4	64.2	63.4	64.2	63.4	64.2	63.4	64.2	63.4	64.2	63.4
Ahead	57	+3	46	0	71	+5	51	+3	31	+5	75	+1	33	-4	23	+2	77	+1
Behind	17	-1	21	+1	7	-3	19	+1	27	-5	4	-2	12	-1	22	-1	7	+1
At the same level	24	+4	14	0	15	0	19	-1	30	+1	14	+4	31	+5	27	-1	10	0
DK	3	-4	19	-1	8	0	11	-3	12	-1	7	-4	24	0	28	+1	6	-1

	HU		MT		NL		AT		PL		PT		SI		SK		FI	
	EB	EB	EB	EB	EB	EB	EB	EB	EB	EB	EB	EB	EB	EB	EB	EB	EB	EB
	64.2	63.4	64.2	63.4	64.2	63.4	64.2	63.4	64.2	63.4	64.2	63.4	64.2	63.4	64.2	63.4	64.2	63.4
En avance	43	+9	52	+8	83	-1	68	-4	38	+5	33	+11	67	0	46	+2	79	-1
En retard	20	-8	7	-4	4	-1	8	+1	14	-4	30	+6	14	+2	17	-6	6	0
Au même niveau	23	-6	27	-1	9	+2	15	+2	30	-2	24	-10	14	-1	30	+2	13	+2
NSP	14	+5	15	-2	4	0	9	+1	18	+1	13	-6	5	-2	7	+2	3	0

	SE		UK		BG		HR		RO		TR		CY (tcc)	
	EB	EB	EB	EB	EB	EB	EB	EB	EB	EB	EB	EB	EB	EB
	64.2	63.4	64.2	63.4	64.2	63.4	64.2	63.4	64.2	63.4	64.2	63.4	64.2	63.4
Ahead	83	+2	64	+3	26	+4	53	+7	29	+3	41	-5	39	+4
Behind	5	0	9	-4	11	-5	12	-1	19	0	15	-4	22	-1
At the same level	8	-3	15	+3	30	+3	25	-2	27	-7	23	+4	17	+2
DK	4	0	13	-1	34	0	9	-5	25	+4	21	+5	22	-5

QA53.4 Pour chacun des domaines suivants, dites-moi si selon vous l'Union européenne est en avance, en retard ou au même niveau que les Etats-Unis.

L'innovation technologique

QA53.4 For each of the following, please tell me whether in your opinion the European Union is ahead, behind or at the same level as the United States.

Innovation technology

	EU25		EU25		EU15		NMS		BE		CZ		DK		D-W		DE		D-E		EE	
	EB	EB	EB	EB	EB	EB	EB	EB	EB	EB	EB	EB	EB	EB	EB	EB	EB	EB	EB	EB	EB	EB
	64.2	63.4	64.2	63.4	64.2	63.4	64.2	63.4	64.2	63.4	64.2	63.4	64.2	63.4	64.2	63.4	64.2	63.4	64.2	63.4	64.2	63.4
En avance	16	+1	17	13	15	-2	12	-1	18	+1	29	+8	28	+8	27	+9	14	0	23	-8	31	+4
En retard	43	-4	44	40	52	-1	45	+2	32	-2	37	-5	38	-6	40	-8	26	+2	31	+4	32	+3
Au même niveau	27	+3	26	29	30	+2	36	+3	33	-1	24	+1	25	+2	26	+2	7	-3	32	+3	32	+3
NSP	14	0	13	18	3	+1	8	-3	17	+2	10	-3	9	-4	7	-3	32	+3	32	+3	32	+3

	EL		ES		FR		IE		IT		CY		LV		LT		LU	
	EB	EB	EB	EB	EB	EB	EB	EB	EB	EB	EB	EB	EB	EB	EB	EB	EB	EB
	64.2	63.4	64.2	63.4	64.2	63.4	64.2	63.4	64.2	63.4	64.2	63.4	64.2	63.4	64.2	63.4	64.2	63.4
Ahead	18	+2	16	-1	11	-2	16	+1	8	-1	16	0	11	-2	13	+1	11	-1
Behind	43	-6	52	0	48	-2	49	+4	54	-4	39	-8	34	-1	35	-3	61	+1
At the same level	32	+11	13	-1	29	+2	18	-4	26	+4	31	+10	29	+4	25	0	19	+1
DK	7	-6	19	+2	11	+1	18	0	11	0	13	-3	27	+1	27	+2	8	-2

	HU		MT		NL		AT		PL		PT		SI		SK		FI	
	EB	EB	EB	EB	EB	EB	EB	EB	EB	EB	EB	EB	EB	EB	EB	EB	EB	EB
	64.2	63.4	64.2	63.4	64.2	63.4	64.2	63.4	64.2	63.4	64.2	63.4	64.2	63.4	64.2	63.4	64.2	63.4
En avance	20	+7	12	+2	16	-2	23	0	11	0	15	+6	19	-5	13	+1	33	-3
En retard	33	-9	41	0	43	-4	34	-4	40	-4	44	+3	45	+1	41	-4	21	-4
Au même niveau	21	-8	26	0	33	+4	29	+5	30	+4	28	-5	27	+4	33	+2	39	+8
NSP	26	+9	20	-4	8	+2	14	-1	19	0	13	-4	9	-1	14	+3	7	-1

	SE		UK		BG		HR		RO		TR		CY (tcc)	
	EB	EB	EB	EB	EB	EB	EB	EB	EB	EB	EB	EB	EB	EB
	64.2	63.4	64.2	63.4	64.2	63.4	64.2	63.4	64.2	63.4	64.2	63.4	64.2	63.4
Ahead	13	-3	17	+1	12	0	20	+5	14	+2	28	-6	22	-5
Behind	39	-1	35	-10	24	-5	37	0	35	+1	24	-8	33	-8
At the same level	32	+1	28	+10	26	+2	31	-2	25	-3	27	+8	22	+13
DK	15	+2	20	0	37	+2	12	-3	26	+1	21	+6	23	+1

QA53.5 Pour chacun des domaines suivants, dites-moi si selon vous l'Union européenne est en avance, en retard ou au même niveau que les Etats-Unis.

Les systèmes de santé

QA53.5 For each of the following, please tell me whether in your opinion the European Union is ahead, behind or at the same level as the United States.

The healthcare system

	EU25		EU15		NMS		BE		CZ		DK		D-W		DE		D-E		EE	
	EB	EB	EB	EB	EB	EB	EB	EB	EB	EB	EB	EB	EB	EB	EB	EB	EB	EB	EB	EB
	64.2	63.4	64.2	64.2	64.2	63.4	64.2	63.4	64.2	63.4	64.2	63.4	64.2	63.4	64.2	63.4	64.2	63.4	64.2	63.4
En avance	51	+1	57	23	76	-6	29	+3	75	+4	75	+4	76	+4	78	+2	28	+1	28	+1
En retard	21	-1	19	30	11	+3	30	0	8	0	9	-2	9	-1	9	+1	18	-3	18	-3
Au même niveau	16	0	14	28	11	+3	32	0	13	-2	10	+1	10	+1	9	-1	29	-1	29	-1
NSP	12	0	10	18	2	0	8	-4	4	-2	6	-3	6	-3	4	-2	25	+2	25	+2

	EL		ES		FR		IE		IT		CY		LV		LT		LU	
	EB	EB	EB	EB	EB	EB	EB	EB	EB	EB	EB	EB	EB	EB	EB	EB	EB	EB
	64.2	63.4	64.2	63.4	64.2	63.4	64.2	63.4	64.2	63.4	64.2	63.4	64.2	63.4	64.2	63.4	64.2	63.4
Ahead	38	+8	47	0	73	0	36	0	32	-2	42	+4	12	-4	17	+3	76	-1
Behind	30	-9	20	-2	9	-2	37	0	35	0	19	-3	28	-2	28	-2	9	-1
At the same level	28	+4	12	+2	10	0	15	+2	21	+2	30	+5	35	+4	28	0	10	+2
DK	5	-3	21	0	7	+1	12	-1	13	+1	9	-5	25	+1	28	0	5	0

	HU		MT		NL		AT		PL		PT		SI		SK		FI	
	EB	EB	EB	EB	EB	EB	EB	EB	EB	EB	EB	EB	EB	EB	EB	EB	EB	EB
	64.2	63.4	64.2	63.4	64.2	63.4	64.2	63.4	64.2	63.4	64.2	63.4	64.2	63.4	64.2	63.4	64.2	63.4
En avance	26	+11	34	+5	70	+1	71	+2	19	+3	23	+10	59	+2	27	+3	84	+1
En retard	36	-9	13	-1	11	-2	7	-2	30	-6	39	+6	17	-2	33	-6	6	+1
Au même niveau	22	-7	37	-1	14	-2	13	-1	29	+3	25	-9	17	+2	29	+1	8	-1
NSP	17	+7	16	-3	4	+1	9	+2	22	-1	13	-7	7	-1	12	+3	3	+1

	SE		UK		BG		HR		RO		TR		CY (tcc)	
	EB	EB	EB	EB	EB	EB	EB	EB	EB	EB	EB	EB	EB	EB
	64.2	63.4	64.2	63.4	64.2	63.4	64.2	63.4	64.2	63.4	64.2	63.4	64.2	63.4
Ahead	74	+2	45	+1	20	+3	44	+8	21	+5	38	-6	36	+4
Behind	7	-3	28	+1	17	-1	17	-2	27	+1	18	-4	22	-4
At the same level	13	-1	13	+1	26	-2	27	-1	29	-6	24	+5	20	+2
DK	5	0	14	-2	36	-1	12	-5	23	0	21	+6	22	-2

QA53.6 Pour chacun des domaines suivants, dites-moi si selon vous l'Union européenne est en avance, en retard ou au même niveau que les Etats-Unis.

L'éducation

QA53.6 For each of the following, please tell me whether in your opinion the European Union is ahead, behind or at the same level as the United States.

Education

		EU25	EU25	EU15	NMS	BE		CZ		DK		D-W		DE		D-E		EE	
		EB	EB	EB	EB	EB	EB	EB	EB	EB	EB	EB	EB	EB	EB	EB	EB	EB	EB
		64.2	63.4	64.2	64.2	64.2	63.4	64.2	63.4	64.2	63.4	64.2	63.4	64.2	63.4	64.2	63.4	64.2	63.4
En avance		42	+4	43	41	65	-2	42	+3	39	+3	49	+9	52	+10	62	+10	43	+5
En retard		20	-4	21	19	10	+3	21	-1	14	-2	22	-5	20	-6	15	-5	10	-5
Au même niveau		24	0	24	26	22	0	33	+1	41	+1	20	-1	19	-2	16	-3	26	-2
NSP		13	-1	12	15	3	-1	5	-3	7	-1	9	-2	8	-3	7	-2	21	+1

		EL		ES		FR		IE		IT		CY		LV		LT		LU	
		EB	EB	EB	EB	EB	EB	EB	EB	EB	EB	EB	EB	EB	EB	EB	EB	EB	EB
		64.2	63.4	64.2	63.4	64.2	63.4	64.2	63.4	64.2	63.4	64.2	63.4	64.2	63.4	64.2	63.4	64.2	63.4
Ahead		41	+7	44	+2	48	+1	53	-3	26	+4	51	+9	27	-3	29	+6	59	+7
Behind		26	-10	20	+1	12	-1	18	+1	33	-9	12	-3	18	-1	19	-4	11	0
At the same level		29	+7	14	+1	28	+1	18	+1	28	+6	29	+1	35	+5	25	-2	17	-2
DK		3	-6	22	-4	12	-1	11	0	13	-1	7	-7	20	-1	28	+2	13	-4

		HU		MT		NL		AT		PL		PT		SI		SK		FI	
		EB	EB	EB	EB	EB	EB	EB	EB	EB	EB	EB	EB	EB	EB	EB	EB	EB	EB
		64.2	63.4	64.2	63.4	64.2	63.4	64.2	63.4	64.2	63.4	64.2	63.4	64.2	63.4	64.2	63.4	64.2	63.4
En avance		42	+4	42	-6	48	+3	53	+1	40	+9	22	+9	50	-2	49	+2	69	-1
En retard		24	-1	8	+1	16	-2	12	0	18	-5	36	+3	21	+2	18	-6	6	-2
Au même niveau		18	-10	33	+4	29	-1	27	+1	25	-3	29	-5	23	+2	26	+3	21	+2
NSP		16	+6	17	+1	7	0	8	-1	17	-2	13	-6	6	-2	7	0	4	+1

		SE		UK		BG		HR		RO		TR		CY (tcc)	
		EB	EB	EB	EB	EB	EB	EB	EB	EB	EB	EB	EB	EB	EB
		64.2	63.4	64.2	63.4	64.2	63.4	64.2	63.4	64.2	63.4	64.2	63.4	64.2	63.4
Ahead		40	+4	36	+4	34	+5	50	+4	40	+6	38	-8	36	+2
Behind		17	-2	21	-5	12	-3	15	0	15	0	17	-4	20	-8
At the same level		34	-5	26	+2	23	0	25	-1	24	-5	24	+5	21	+7
DK		9	+4	17	-2	32	-1	9	-3	22	0	21	+7	22	-2

QA53.7 Pour chacun des domaines suivants, dites-moi si selon vous l'Union européenne est en avance, en retard ou au même niveau que les Etats-Unis.

La lutte contre les inégalités sociales

QA53.7 For each of the following, please tell me whether in your opinion the European Union is ahead, behind or at the same level as the United States.

Fighting social disparities

	EU25	EU25	EU15	NMS	BE		CZ		DK		D-W		DE		D-E		EE
	EB	EB	EB	EB	EB	EB	EB	EB	EB	EB	EB	EB	EB	EB	EB	EB	EB
	64.2	63.4	64.2	64.2	64.2	63.4	64.2	63.4	64.2	63.4	64.2	63.4	64.2	63.4	64.2	63.4	64.2
En avance	53	+3	57	34	73	-5	38	+2	83	0	75	+6	76	+6	80	+7	37
En retard	13	-2	13	17	8	0	18	-2	4	+1	7	-3	7	-2	4	-2	13
Au même niveau	20	+1	18	30	15	+3	36	+4	8	0	11	+2	11	+1	13	-1	23
NSP	13	-2	12	19	3	+1	8	-4	5	-1	6	-6	6	-5	2	-5	27

	EL		ES		FR		IE		IT		CY		LV		LT		LU
	EB	EB	EB	EB	EB	EB	EB	EB	EB	EB	EB	EB	EB	EB	EB	EB	EB
	64.2	63.4	64.2	63.4	64.2	63.4	64.2	63.4	64.2	63.4	64.2	63.4	64.2	63.4	64.2	63.4	64.2
Ahead	58	+2	48	-1	65	0	42	+1	32	+2	67	+1	21	0	21	+1	76
Behind	16	0	17	+1	9	0	20	+1	25	-2	4	-4	21	0	22	-3	8
At the same level	21	+2	13	0	17	+2	19	+2	29	+2	13	+4	32	+3	25	0	9
DK	4	-6	22	+1	9	-2	20	-2	15	-1	16	0	26	-3	32	+2	8

	HU		MT		NL		AT		PL		PT		SI		SK		FI
	EB	EB	EB	EB	EB	EB	EB	EB	EB	EB	EB	EB	EB	EB	EB	EB	EB
	64.2	63.4	64.2	63.4	64.2	63.4	64.2	63.4	64.2	63.4	64.2	63.4	64.2	63.4	64.2	63.4	64.2
En avance	34	+10	32	-3	79	-2	65	-1	32	+5	34	+15	63	-2	35	+5	78
En retard	25	-6	11	+1	5	-1	5	-5	15	-6	27	+2	10	-2	20	-4	6
Au même niveau	24	-10	35	+7	12	+2	17	+3	31	0	25	-11	19	+4	34	-1	12
NSP	18	+7	22	-6	4	+1	12	+1	22	0	14	-6	7	-1	12	+2	4

	SE		UK		BG		HR		RO		TR		CY (tcc)
	EB	EB	EB	EB	EB	EB	EB	EB	EB	EB	EB	EB	EB
	64.2	63.4	64.2	63.4	64.2	63.4	64.2	63.4	64.2	63.4	64.2	63.4	64.2
Ahead	79	+4	44	+4	24	-1	51	+10	27	+7	40	-6	43
Behind	6	0	12	-3	15	-1	13	-3	20	+1	14	-4	16
At the same level	10	-3	24	+2	25	+2	25	-3	26	-7	24	+6	16
DK	6	0	20	-4	35	-2	11	-3	27	0	22	+4	25

QA53.8 Pour chacun des domaines suivants, dites-moi si selon vous l'Union européenne est en avance, en retard ou au même niveau que les Etats-Unis.

La lutte contre le chômage

QA53.8 For each of the following, please tell me whether in your opinion the European Union is ahead, behind or at the same level as the United States.

Fighting unemployment

	EU25		EU25	EU15	NMS	BE		CZ		DK		D-W		DE		D-E		EE	
	EB	EB	EB	EB	EB	EB	EB	EB	EB	EB	EB	EB	EB	EB	EB	EB	EB	EB	EB
	64.2	63.4	64.2	64.2	64.2	63.4	64.2	63.4	64.2	63.4	64.2	63.4	64.2	63.4	64.2	63.4	64.2	63.4	64.2
En avance	32	+2	34	19	55	-4	25	-1	69	+7	34	+3	34	+4	36	+10	30	-1	
En retard	26	-2	25	31	14	0	25	+2	6	0	30	-2	30	-2	30	-4	12	-3	
Au même niveau	27	+2	26	31	27	+4	40	+3	19	-4	26	+4	27	+4	29	+1	28	0	
NSP	16	-1	15	19	4	0	10	-3	6	-3	10	-5	9	-5	5	-7	30	+4	

	EL		ES		FR		IE		IT		CY		LV		LT		LU	
	EB	EB	EB	EB	EB	EB	EB	EB	EB	EB	EB	EB	EB	EB	EB	EB	EB	EB
	64.2	63.4	64.2	63.4	64.2	63.4	64.2	63.4	64.2	63.4	64.2	63.4	64.2	63.4	64.2	63.4	64.2	63.4
Ahead	31	+4	35	+3	33	+4	39	-3	17	+3	55	+10	15	-3	19	+2	62	+2
Behind	31	-6	21	-2	23	-7	21	+3	38	-1	8	-5	24	+3	26	-3	12	-1
At the same level	34	+6	17	+1	29	+2	20	-1	29	0	22	+1	36	+3	25	-1	14	0
DK	4	-4	28	0	15	0	20	+1	17	0	15	-6	25	-3	30	+2	12	-1

	HU		MT		NL		AT		PL		PT		SI		SK		FI	
	EB	EB	EB	EB	EB	EB	EB	EB	EB	EB	EB	EB	EB	EB	EB	EB	EB	EB
	64.2	63.4	64.2	63.4	64.2	63.4	64.2	63.4	64.2	63.4	64.2	63.4	64.2	63.4	64.2	63.4	64.2	63.4
En avance	24	+5	20	-2	62	-1	50	-3	14	-1	17	+7	51	-1	20	0	60	+2
En retard	28	-7	21	+3	9	0	12	+1	36	-2	40	+2	15	0	30	-4	9	-1
Au même niveau	30	-5	36	+2	20	+1	25	+3	28	+1	30	-1	25	+1	38	+1	26	0
NSP	18	+7	24	-2	10	+2	13	-1	22	+2	14	-7	9	0	11	+2	5	0

	SE		UK		BG		HR		RO		TR		CY (tcc)	
	EB	EB	EB	EB	EB	EB	EB	EB	EB	EB	EB	EB	EB	EB
	64.2	63.4	64.2	63.4	64.2	63.4	64.2	63.4	64.2	63.4	64.2	63.4	64.2	63.4
Ahead	55	+2	33	-1	19	0	33	+7	20	+4	40	-5	40	+5
Behind	10	-2	19	-1	18	0	22	+1	22	-1	15	-5	16	-10
At the same level	23	-3	26	+3	28	+2	33	-4	30	-7	24	+4	18	+4
DK	11	+2	22	-1	34	-2	13	-2	28	+4	21	+5	27	+1

QA53.9 Pour chacun des domaines suivants, dites-moi si selon vous l'Union européenne est en avance, en retard ou au même niveau que les Etats-Unis.

La lutte contre les discriminations

QA53.9 For each of the following, please tell me whether in your opinion the European Union is ahead, behind or at the same level as the United States.

Fighting discrimination

	EU25		EU25		EU15		NMS		BE		CZ		DK		D-W		DE		D-E		EE	
	EB	EB	64.2	63.4	EB	EB	64.2	63.4	EB	EB	EB	EB	EB	EB	EB	EB	EB	EB	EB	EB	EB	EB
En avance	64.2	63.4	64.2	63.4	64.2	63.4	64.2	63.4	64.2	63.4	64.2	63.4	64.2	63.4	64.2	63.4	64.2	63.4	64.2	63.4	64.2	63.4
En retard	47	+3	50	31	63	0	30	+2	54	+5	65	+8	67	+9	73	+8	31	0	14	-4	27	+3
Au même niveau	16	-2	16	19	10	-4	22	-3	10	-1	10	-5	10	-3	9	0	14	-4	27	+3	29	+3
NSP	23	0	22	31	23	+3	40	+2	30	0	16	+1	16	0	16	-2	3	-5	29	+3	29	+3
	14	-1	12	19	4	+1	8	-2	7	-2	8	-6	7	-6	3	-5	29	+3	29	+3	29	+3

	EL		ES		FR		IE		IT		CY		LV		LT		LU	
	EB	EB	EB	EB	EB	EB	EB	EB	EB	EB	EB	EB	EB	EB	EB	EB	EB	EB
Ahead	64.2	63.4	64.2	63.4	64.2	63.4	64.2	63.4	64.2	63.4	64.2	63.4	64.2	63.4	64.2	63.4	64.2	63.4
Behind	58	+3	44	-2	55	+2	39	+1	28	+2	71	+5	23	+3	22	+2	67	+4
At the same level	17	+1	19	0	11	-3	22	+1	29	0	4	-6	18	-2	18	-3	10	+2
DK	20	+1	13	0	25	+4	20	0	28	-1	13	+3	32	0	27	0	15	-3
	4	-5	24	+2	9	-2	19	-1	14	-2	12	-2	27	-1	33	+1	8	-3

	HU		MT		NL		AT		PL		PT		SI		SK		FI	
	EB	EB	EB	EB	EB	EB	EB	EB	EB	EB	EB	EB	EB	EB	EB	EB	EB	EB
En avance	64.2	63.4	64.2	63.4	64.2	63.4	64.2	63.4	64.2	63.4	64.2	63.4	64.2	63.4	64.2	63.4	64.2	63.4
En retard	30	+10	33	-2	63	-2	55	-3	31	+2	33	+12	59	-2	28	+2	71	0
Au même niveau	25	-8	12	+2	10	-1	11	-1	16	-5	28	+2	12	0	25	-4	7	+1
NSP	29	-8	34	+4	20	+1	21	+3	30	0	26	-7	21	+4	36	+1	19	+1
	17	+6	20	-5	6	+1	13	+1	23	+4	14	-6	8	-1	11	+2	3	-1

	SE		UK		BG		HR		RO		TR		CY (tcc)	
	EB	EB	EB	EB	EB	EB	EB	EB	EB	EB	EB	EB	EB	EB
Ahead	64.2	63.4	64.2	63.4	64.2	63.4	64.2	63.4	64.2	63.4	64.2	63.4	64.2	63.4
Behind	60	+6	44	+2	26	0	51	+7	27	+4	40	-5	42	+5
At the same level	10	-1	14	-3	16	0	13	-2	20	0	15	-7	15	-8
DK	21	-5	24	+1	24	+3	24	-2	27	-6	24	+10	16	+3
	9	0	18	0	34	-3	12	-3	26	+2	22	+2	27	0

QA53.10 Pour chacun des domaines suivants, dites-moi si selon vous l'Union européenne est en avance, en retard ou au même niveau que les Etats-Unis.

La création d'entreprise

QA53.10 For each of the following, please tell me whether in your opinion the European Union is ahead, behind or at the same level as the United States.

The creation of new companies

	EU25		EU25		EU15		NMS		BE		CZ		DK		D-W		DE		D-E		EE	
	EB	EB	EB	EB	EB	EB	EB	EB	EB	EB	EB	EB	EB	EB	EB	EB	EB	EB	EB	EB	EB	EB
	64.2	63.4	64.2	63.4	64.2	63.4	64.2	63.4	64.2	63.4	64.2	63.4	64.2	63.4	64.2	63.4	64.2	63.4	64.2	63.4	64.2	63.4
En avance	15	+1	15	13	18	-3	10	-1	23	+3	15	+3	15	+3	15	+3	14	+1	19	+2	19	+2
En retard	43	-3	44	35	48	+3	42	-1	31	-3	50	-3	51	-4	52	-7	52	-7	18	-6	18	-6
Au même niveau	22	+1	21	26	29	0	26	-2	31	+3	19	+2	19	+2	20	+3	23	+9	29	+1	29	+1
NSP	21	+1	20	25	5	-1	22	+4	16	-1	16	-1	15	-1	15	-1	11	-3	35	+5	35	+5

	EL		ES		FR		IE		IT		CY		LV		LT		LU	
	EB	EB	EB	EB	EB	EB	EB	EB	EB	EB	EB	EB	EB	EB	EB	EB	EB	EB
	64.2	63.4	64.2	63.4	64.2	63.4	64.2	63.4	64.2	63.4	64.2	63.4	64.2	63.4	64.2	63.4	64.2	63.4
Ahead	24	+7	21	+1	10	-1	17	0	11	+1	21	+4	16	+1	16	-1	19	0
Behind	43	-9	37	-1	56	-2	40	0	47	-4	18	-2	23	-1	21	-3	44	+2
At the same level	28	+7	15	0	16	+1	21	+3	23	+1	30	+2	32	+1	23	0	18	0
DK	5	-6	27	0	18	+2	22	-2	19	+2	31	-4	28	-2	39	+3	18	-4

	HU		MT		NL		AT		PL		PT		SI		SK		FI	
	EB	EB	EB	EB	EB	EB	EB	EB	EB	EB	EB	EB	EB	EB	EB	EB	EB	EB
	64.2	63.4	64.2	63.4	64.2	63.4	64.2	63.4	64.2	63.4	64.2	63.4	64.2	63.4	64.2	63.4	64.2	63.4
En avance	15	+4	14	-4	17	+1	23	0	13	-2	15	+6	22	-6	10	-2	23	-2
En retard	34	-5	31	+9	36	-8	39	0	36	+2	49	+8	40	+7	41	-6	31	-5
Au même niveau	22	-8	29	+2	26	+1	19	+2	26	-2	21	-7	22	-2	33	+8	36	+5
NSP	29	+9	27	-7	21	+6	19	-2	25	+2	16	-7	17	+2	16	0	10	+2

	SE		UK		BG		HR		RO		TR		CY (tcc)	
	EB	EB	EB	EB	EB	EB	EB	EB	EB	EB	EB	EB	EB	EB
	64.2	63.4	64.2	63.4	64.2	63.4	64.2	63.4	64.2	63.4	64.2	63.4	64.2	63.4
Ahead	14	-3	13	+2	10	+1	21	+4	16	+4	29	-6	27	-1
Behind	46	+2	32	-10	24	-1	26	-1	26	+2	22	-3	21	-3
At the same level	25	-1	23	+3	23	0	33	+2	25	-9	25	+6	15	-1
DK	14	+1	31	+4	43	0	20	-4	34	+4	24	+2	36	+4

QA54 Le marché unique a augmenté la concurrence dans un certain nombre de domaines tels que les transports, les services de télécommunication, les services bancaires et les assurances.

D'une manière générale, diriez-vous que cela a un effet ... ?

QA54 The single market increased competition in a number of domains such as transport, telecommunication services, banking and insurance services. In general, would you say that this has a ... effect?

	EU25		EU25	EU15	NMS	BE		CZ		DK		D-W		DE		D-E		EE	
	EB	EB		EB	EB	EB	EB	EB	EB	EB	EB	EB	EB	EB	EB	EB	EB	EB	EB
	64.2	62.1		64.2	64.2	64.2	62.1	64.2	62.1	64.2	62.1	64.2	62.1	64.2	62.1	64.2	62.1	64.2	62.1
Très positif	10	-1		9	17	7	-4	10	+3	16	-1	8	+1	8	+1	8	+1	13	+5
Plutôt positif	48	-1		48	48	60	+5	52	+2	62	+10	42	-4	43	-4	48	-1	53	-8
Plutôt négatif	14	-4		14	11	19	-3	18	-3	7	-1	19	-3	18	-3	16	-2	5	-4
Très négatif	4	0		5	3	3	0	3	-1	2	+1	6	+2	6	+1	7	-1	1	0
Ni positif, ni négatif (SPONTANE)	12	+3		12	10	8	+1	11	+3	5	-5	17	+4	17	+4	18	+4	9	+5
NSP	12	+3		12	11	2	0	7	-2	9	-3	9	+2	8	+2	4	+1	19	+2
Positif	58	-2		56	65	68	+2	62	+5	78	+9	49	-5	51	-3	55	-1	66	-3
Négatif	18	-4		19	14	23	-2	21	-5	9	0	24	-2	24	-2	23	-3	6	-4

	EL		ES		FR		IE		IT		CY		LV		LT		LU	
	EB	EB	EB	EB	EB	EB	EB	EB	EB	EB	EB	EB	EB	EB	EB	EB	EB	EB
	64.2	62.1	64.2	62.1	64.2	62.1	64.2	62.1	64.2	62.1	64.2	62.1	64.2	62.1	64.2	62.1	64.2	62.1
Very positive	8	-7	12	-7	5	-1	27	+5	9	0	25	-5	11	+1	16	-4	10	-3
Fairly positive	45	-2	48	-5	48	-6	48	+4	45	-1	45	-1	62	+8	51	-2	46	-1
Fairly negative	13	+1	6	-2	20	-4	3	-1	16	-3	7	-2	13	-1	8	0	18	0
Very negative	10	+2	4	+1	6	+1	1	-1	6	+1	3	-2	1	-3	3	+1	10	+7
Neither positive nor negative (SPONTANEOUS)	17	+9	9	+3	12	+6	9	0	9	-2	9	+5	7	-4	2	-1	7	-3
DK	7	-3	21	+11	9	+4	12	-6	15	+5	11	+2	6	0	20	+5	10	0
Positive	53	-9	61	-11	53	-6	75	+8	54	-1	70	-6	73	+9	67	-6	56	-4
Negative	23	+3	10	-1	26	-3	4	-2	21	-2	10	-1	14	-4	11	+1	27	+6

	HU		MT		NL		AT		PL		PT		SI		SK		FI	
	EB	EB	EB	EB	EB	EB	EB	EB	EB	EB	EB	EB	EB	EB	EB	EB	EB	EB
	64.2	62.1	64.2	62.1	64.2	62.1	64.2	62.1	64.2	62.1	64.2	62.1	64.2	62.1	64.2	62.1	64.2	62.1
Très positif	9	+2	14	-8	15	-2	6	-2	22	0	4	+2	16	-1	8	-1	10	-3
Plutôt positif	39	-9	47	-8	61	+2	42	-3	47	-4	51	+2	57	-1	58	+3	61	+4
Plutôt négatif	12	-4	7	+2	11	-4	12	-7	10	-2	13	+3	9	-1	15	-4	16	-4
Très négatif	2	-1	1	-2	2	0	6	+2	3	+1	3	+1	2	0	2	0	2	-1
Ni positif, ni négatif (SPONTANE)	17	+1	17	+8	4	+1	19	+4	8	+3	15	-2	10	+2	12	+1	6	+2
NSP	21	+10	14	+7	5	0	15	+6	10	+3	15	-4	6	+1	5	0	5	+1
Positif	48	-7	61	-15	77	+1	48	-5	69	-4	54	+2	73	-2	67	+4	71	+1
Négatif	14	-5	8	0	14	-3	18	-5	13	-1	16	+3	11	-1	17	-3	18	-5

	SE		UK		BG	HR	RO	TR	CY (tcc)
	EB	EB	EB	EB	EB	EB	EB	EB	EB
	64.2	62.1	64.2	62.1	64.2	64.2	64.2	64.2	64.2
Very positive	11	-6		7	-1	12	18	14	19
Fairly positive	53	+2		47	+5	38	54	47	23
Fairly negative	14	0		11	-10	5	10	6	10
Very negative	3	0		4	-1	2	2	2	7
Neither positive nor negative (SPONTANEOUS)	10	+1		14	+3	10	8	7	10
DK	8	+2		17	+4	33	8	24	31
Positive	64	-4		54	+4	50	71	61	42
Negative	17	0		15	-11	7	13	7	17

QA55 Les conséquences de la mondialisation des échanges sont multiples. Lorsque vous entendez le mot "mondialisation", à quoi pensez-vous en premier lieu ?
 QA55 There are multiple consequences of the globalisation of trade. When you hear the word "globalisation", what comes first to mind?

	EU25		EU25		EU15		NMS		BE		CZ		DK		D-W		DE		D-E		EE	
	EB	EB	EB	EB	EB	EB	EB	EB	EB	EB	EB	EB	EB	EB	EB	EB	EB	EB	EB	EB	EB	EB
	64.2	63.4	64.2	63.4	64.2	63.4	64.2	63.4	64.2	63.4	64.2	63.4	64.2	63.4	64.2	63.4	64.2	63.4	64.2	63.4	64.2	63.4
Aux opportunités en termes de nouveaux débouchés pour les entreprises (NATIONALITE)	16	0	16	16	14	+2	14	-1	28	+1	17	+1	18	+1	19	-1	15	-2				
Aux investissements étrangers dans (NOTRE PAYS)	14	+2	12	19	10	0	20	+2	7	+3	8	+3	8	+3	5	+2	18	+2				
Aux délocalisations de certaines entreprises vers des pays où la main d'œuvre est moins chère	37	-1	40	24	52	-4	32	-2	40	-3	51	0	51	0	52	-1	16	-1				
A une concurrence accrue pour les entreprises (NATIONALITE)	16	-2	15	21	18	0	21	+2	17	0	13	-2	13	-1	15	+3	25	-1				
Autre (SPONTANE)	3	0	3	2	1	0	1	-1	3	-1	4	-1	4	-1	4	0	1	-1				
NSP	15	+1	14	19	4	0	12	-1	5	+1	6	-2	6	-1	5	-2	25	+3				

	EL		ES		FR		IE		IT		CY		LV		LT		LU	
	EB	EB	EB	EB	EB	EB	EB	EB	EB	EB	EB	EB	EB	EB	EB	EB	EB	EB
	64.2	63.4	64.2	63.4	64.2	63.4	64.2	63.4	64.2	63.4	64.2	63.4	64.2	63.4	64.2	63.4	64.2	63.4
Opportunities for (NATIONALITY) companies in terms of new outlets	8	-2	10	-5	10	+2	17	+2	18	+1	10	0	15	+3	20	+3	12	+3
Foreign investments in (OUR COUNTRY)	18	+1	17	+3	8	+4	20	+3	22	+2	24	-1	17	0	16	0	11	+1
Relocation of some companies to countries where labour is cheaper	53	+4	20	-2	59	0	31	0	26	0	17	-1	15	-2	12	-2	37	-6
Increased competition for (NATIONALITY) companies	13	-4	17	+1	15	-7	14	-2	13	-6	34	+6	32	+6	17	+3	29	+6
Other (SPONTANEOUS)	3	+2	4	+2	1	0	2	0	3	-2	2	-4	1	0	3	0	1	-2
DK	5	-1	32	+2	6	0	17	-3	18	+5	13	0	20	-6	32	-4	11	0

	HU		MT		NL		AT		PL		PT		SI		SK		FI	
	EB	EB	EB	EB	EB	EB	EB	EB	EB	EB	EB	EB	EB	EB	EB	EB	EB	EB
	64.2	63.4	64.2	63.4	64.2	63.4	64.2	63.4	64.2	63.4	64.2	63.4	64.2	63.4	64.2	63.4	64.2	63.4
Aux opportunités en termes de nouveaux débouchés pour les entreprises (NATIONALITE)	12	-3	16	+2	31	-4	16	0	17	+2	9	0	18	+7	17	+2	16	-1
Aux investissements étrangers dans (NOTRE PAYS)	22	0	19	+6	7	-1	13	+3	17	+1	23	+5	17	-2	24	+2	10	+2
Aux délocalisations de certaines entreprises vers des pays où la main d'œuvre est moins chère	26	0	19	-4	30	+17	48	+3	22	-3	35	+1	32	0	26	-4	43	+1
A une concurrence accrue pour les entreprises (NATIONALITE)	14	-7	25	-3	18	-11	10	-7	22	+1	14	0	21	+1	21	0	17	+1
Autre (SPONTANE)	3	+1	1	-2	4	0	3	-1	2	-1	1	0	3	-3	1	0	9	-3
NSP	24	+10	20	0	9	-2	10	+1	20	-1	18	-5	10	-2	11	0	5	-1

	SE		UK		BG		HR		RO		TR		CY (tcc)	
	EB	EB	EB	EB	EB	EB	EB	EB	EB	EB	EB	EB	EB	EB
	64.2	63.4	64.2	63.4	64.2	63.4	64.2	63.4	64.2	63.4	64.2	63.4	64.2	63.4
Opportunities for (NATIONALITY) companies in terms of new outlets	27	0	17	-1	13	-2	7	+2	21	-2	17	+3	23	-10
Foreign investments in (OUR COUNTRY)	4	0	11	+1	17	+2	29	+5	23	-9	21	-9	29	0
Relocation of some companies to countries where labour is cheaper	43	-6	33	-3	16	-4	24	-6	17	-3	14	+3	12	+5
Increased competition for (NATIONALITY) companies	17	+5	17	+4	15	-1	24	+2	13	-6	7	-5	8	+2
Other (SPONTANEOUS)	5	+2	2	-1	1	0	3	+1	1	-4	1	0	1	-1
DK	5	0	20	0	37	+4	14	-3	25	+25	42	+11	27	+3

QA56 Dans quelle mesure êtes vous d'accord ou pas d'accord avec la proposition suivante : L'Union européenne nous protège des effets négatifs de la mondialisation.
 QA56 To what extent do you agree or disagree with the following statement: The European Union protects us of the negative effects of globalisation.

	EU25	EU15	NMS	BE	CZ	DK	D-W	DE	D-E	EE	EL	ES	FR	IE	IT	CY	LV	LT
	EB	EB	EB	EB	EB	EB	EB	EB	EB	EB	EB	EB	EB	EB	EB	EB	EB	EB
	64.2	64.2	64.2	64.2	64.2	64.2	64.2	64.2	64.2	64.2	64.2	64.2	64.2	64.2	64.2	64.2	64.2	64.2
Tout à fait d'accord	4	4	5	4	2	3	4	5	5	7	4	5	3	6	6	10	3	7
Plutôt d'accord	29	29	29	43	26	34	24	24	25	30	31	29	28	30	33	30	27	27
Plutôt pas d'accord	31	31	30	37	41	37	37	38	40	24	33	18	36	24	28	24	37	22
Pas du tout d'accord	16	16	13	11	15	13	25	25	25	9	22	9	22	8	10	8	10	9
NSP	20	19	23	6	15	13	9	9	6	30	11	39	11	33	23	28	23	36
D'accord	34	33	34	46	29	37	29	29	30	37	35	34	31	35	39	40	31	34
Pas d'accord	47	47	43	48	57	50	62	63	64	33	55	27	58	32	38	32	46	30

	LU	HU	MT	NL	AT	PL	PT	SI	SK	FI	SE	UK	BG	HR	RO	TR	CY (tcc)
	EB	EB	EB	EB	EB	EB	EB	EB	EB	EB	EB	EB	EB	EB	EB	EB	EB
	64.2	64.2	64.2	64.2	64.2	64.2	64.2	64.2	64.2	64.2	64.2	64.2	64.2	64.2	64.2	64.2	64.2
Totally agree	7	5	9	5	6	5	3	2	3	3	4	2	6	5	11	13	25
Tend to agree	27	25	35	31	22	30	34	32	36	37	30	30	24	29	36	24	30
Tend to disagree	34	32	18	34	32	26	27	38	38	33	34	28	16	32	14	14	11
Totally disagree	21	15	9	12	22	13	12	14	7	16	21	11	9	17	7	9	9
DK	12	23	30	18	18	26	24	13	17	11	11	28	46	17	32	40	25
Agree	33	30	44	36	28	35	38	35	39	40	34	32	30	34	47	38	55
Disagree	55	47	26	46	54	39	38	52	45	49	55	40	24	49	21	22	20

QA57 De laquelle des deux opinions suivantes vous sentez-vous le(la) plus proche ? D'une manière générale les entreprises qui délocalisent ...
 QA57 Which of the following two points of view comes closest to yours? In general companies which relocate...

	EU25		EU15		NMS		BE		CZ		DK		D-W		DE		D-E		EE	
	EB	EB	EB	EB	EB	EB	EB	EB	EB	EB	EB	EB	EB	EB	EB	EB	EB	EB	EB	EB
	64.2	63.4	64.2	64.2	64.2	63.4	64.2	63.4	64.2	63.4	64.2	63.4	64.2	63.4	64.2	63.4	64.2	63.4	64.2	63.4
N'ont pas d'autre choix si elles veulent éviter de fermer	19	-2	20	17	22	-1	17	-2	26	+3	19	-5	18	-5	16	-3	18	-2		
Le font avant tout pour augmenter leur profit	70	+1	70	73	75	0	75	+1	69	-3	75	+5	76	+5	82	+4	70	+2		
NSP	11	0	11	11	3	+1	8	0	5	+1	6	-1	6	0	2	-1	12	0		

	EL		ES		FR		IE		IT		CY		LV		LT		LU	
	EB	EB	EB	EB	EB	EB	EB	EB	EB	EB	EB	EB	EB	EB	EB	EB	EB	EB
	64.2	63.4	64.2	63.4	64.2	63.4	64.2	63.4	64.2	63.4	64.2	63.4	64.2	63.4	64.2	63.4	64.2	63.4
Do not have any other choice if they want to avoid shutting down	16	-4	13	-2	20	+1	22	+3	26	-1	23	-3	21	+1	21	+1	22	+4
Do so in order to increase their profit	82	+5	60	+2	74	0	65	-4	62	+4	67	+3	69	+3	60	+2	72	-3
DK	2	0	27	0	6	0	13	+1	13	-1	10	+1	11	-3	19	-3	6	-1

	HU		MT		NL		AT		PL		PT		SI		SK		FI	
	EB	EB	EB	EB	EB	EB	EB	EB	EB	EB	EB	EB	EB	EB	EB	EB	EB	EB
	64.2	63.4	64.2	63.4	64.2	63.4	64.2	63.4	64.2	63.4	64.2	63.4	64.2	63.4	64.2	63.4	64.2	63.4
N'ont pas d'autre choix si elles veulent éviter de fermer	15	-5	25	+6	23	+6	26	-2	15	-3	20	+2	14	0	25	+1	14	+1
Le font avant tout pour augmenter leur profit	73	0	64	-7	71	-7	65	+1	74	+2	72	+3	78	-3	68	+2	83	-1
NSP	11	+4	11	+1	5	0	9	+1	11	+1	8	-4	7	+3	7	-3	3	0

	SE		UK		BG		HR		RO		TR		CY (tcc)	
	EB	EB	EB	EB	EB	EB	EB	EB	EB	EB	EB	EB	EB	EB
	64.2	63.4	64.2	63.4	64.2	63.4	64.2	63.4	64.2	63.4	64.2	63.4	64.2	63.4
Do not have any other choice if they want to avoid shutting down	18	-2	18	-1	25	-1	20	-3	19	-3	27	-6	24	-14
Do so in order to increase their profit	78	+3	67	0	44	-2	67	-1	53	-2	28	-5	44	-1
DK	5	0	14	+1	31	+3	13	+4	27	+5	45	+11	31	+14

QA58.1 Pour chacune des propositions suivantes, dites-moi si vous êtes ...
 Nous avons besoin des immigrés pour travailler dans certains secteurs de notre économie
 QA58.1 For each of the following propositions, tell me if you...?
 We need immigrants to work in certain sectors of our economy

	EU25		EU25		EU15		NMS		BE		CZ		DK		D-W		DE		D-E		EE	
	EB	EB	EB	EB	EB	EB	EB	EB	EB	EB	EB	EB	EB	EB	EB	EB	EB	EB	EB	EB	EB	EB
	64.2	62.1	64.2	62.1	64.2	62.1	64.2	62.1	64.2	62.1	64.2	62.1	64.2	62.1	64.2	62.1	64.2	62.1	64.2	62.1	64.2	62.1
Tout à fait d'accord	14	0	15	4	11	-7	4	+1	19	-7	11	0	11	+1	10	+5	5	-1	5	-1	5	-1
Plutôt d'accord	31	+1	33	18	34	+5	17	-3	36	+4	25	0	24	-1	20	-4	25	+5	25	+5	25	+5
Plutôt pas d'accord	25	0	24	31	28	-2	36	+3	26	+3	30	+4	30	+4	30	+3	33	+1	31	+2	31	+2
Pas du tout d'accord	26	-3	22	42	26	+4	40	+1	16	0	32	-4	32	-4	33	-3	37	-1	34	-8	34	-8
NSP	4	+1	4	5	1	0	3	-1	4	+1	2	0	2	0	2	0	1	-1	5	+2	5	+2
D'accord	45	+2	49	22	45	-2	21	-2	55	-3	37	+1	35	0	30	+1	30	+4	30	+4	30	+4
Pas d'accord	51	-3	47	73	54	+2	76	+3	41	+2	61	-1	63	0	69	-1	65	-7	65	-7	65	-7

	EL		ES		FR		IE		IT		CY		LV		LT		LU	
	EB	EB	EB	EB	EB	EB	EB	EB	EB	EB	EB	EB	EB	EB	EB	EB	EB	EB
	64.2	62.1	64.2	62.1	64.2	62.1	64.2	62.1	64.2	62.1	64.2	62.1	64.2	62.1	64.2	62.1	64.2	62.1
Totally agree	8	-3	24	-4	19	-2	23	+2	15	+5	15	0	9	-3	7	-2	45	+2
Tend to agree	22	+2	32	-5	33	-5	44	+4	44	+5	29	+2	21	-4	20	-4	35	+1
Tend to disagree	28	+5	18	+1	22	+1	15	-3	22	-5	22	+1	29	+11	28	+2	11	-3
Totally disagree	42	-3	16	0	21	+3	9	-4	14	-6	32	-3	36	-8	35	-1	7	+2
DK	0	-1	9	+7	4	+1	8	0	5	+1	3	+1	5	+5	10	+5	2	-2
Agree	30	-1	57	-8	53	-5	67	+6	59	+10	44	+2	30	-7	27	-6	80	+3
Disagree	70	+1	35	+2	43	+4	24	-7	36	-11	53	-3	65	+2	63	+1	18	-1

	HU		MT		NL		AT		PL		PT		SI		SK		FI	
	EB	EB	EB	EB	EB	EB	EB	EB	EB	EB	EB	EB	EB	EB	EB	EB	EB	EB
	64.2	62.1	64.2	62.1	64.2	62.1	64.2	62.1	64.2	62.1	64.2	62.1	64.2	62.1	64.2	62.1	64.2	62.1
Tout à fait d'accord	7	+1	2	-2	13	+1	9	-3	3	+1	6	-2	11	-1	2	+1	13	-2
Plutôt d'accord	25	+5	8	-7	34	+12	34	+4	16	+6	34	+4	33	-3	9	+1	40	+2
Plutôt pas d'accord	29	+5	34	+6	31	+1	31	+3	30	-2	33	-2	27	+1	36	+4	24	-1
Pas du tout d'accord	34	-14	53	+1	19	-15	22	-4	46	-6	23	0	28	+3	50	-5	22	0
NSP	5	+2	2	0	2	0	5	+1	5	+2	4	0	1	0	3	-1	1	0
D'accord	32	+7	10	-9	47	+14	42	0	19	+6	40	+2	44	-4	11	+2	53	0
Pas d'accord	64	-8	88	+9	50	-15	53	-2	76	-8	56	-2	55	+4	86	-1	46	-1

	SE		UK		BG	HR	RO	TR	CY (tcc)
	EB	EB	EB	EB	EB	EB	EB	EB	EB
	64.2	62.1	64.2	62.1	64.2	64.2	64.2	64.2	64.2
Totally agree	35	-11	13	0	6	2	3	15	24
Tend to agree	40	+5	35	+1	9	15	11	12	20
Tend to disagree	12	+1	22	+3	23	31	27	18	20
Totally disagree	11	+5	23	-7	49	43	43	36	23
DK	2	0	6	+3	13	8	17	19	12
Agree	75	-6	49	+2	15	17	14	27	44
Disagree	23	+6	46	-4	71	75	69	53	43

QA58.2 Pour chacune des propositions suivantes, dites-moi si vous êtes ...

L'arrivée de personnes immigrées en Europe peut régler efficacement le problème du vieillissement de la population européenne

QA58.2 For each of the following propositions, tell me if you...

The arrival of immigrants in Europe can efficiently solve the problem of Europe's aging population

	EU25		EU15		NMS		BE		CZ		DK		D-W		DE		D-E		EE	
	EB	EB	EB	EB	EB	EB	EB	EB	EB	EB	EB	EB	EB	EB	EB	EB	EB	EB	EB	EB
	64.2	62.1	64.2	64.2	64.2	62.1	64.2	62.1	64.2	62.1	64.2	62.1	64.2	62.1	64.2	62.1	64.2	62.1	64.2	62.1
Tout à fait d'accord	8	-1	9	4	6	-4	3	-1	10	-1	5	0	5	0	6	+3	3	-3	26	+1
Plutôt d'accord	26	+1	27	22	29	+3	24	+3	31	+1	22	+1	22	+1	20	0	24	+3	31	+1
Plutôt pas d'accord	31	+1	31	33	38	+2	35	+2	33	+2	36	+4	36	+4	36	+3	36	-1	32	-1
Pas du tout d'accord	26	-4	25	30	24	-2	31	-3	19	-3	33	-4	33	-4	33	-4	36	-1	28	-7
NSP	8	+2	8	12	3	+1	6	-3	7	+3	5	0	4	-1	2	-1	12	+6	34	0
D'accord	34	0	36	26	35	-2	28	+4	41	-1	27	0	27	+1	26	+3	28	+2	57	-3
Pas d'accord	57	-3	56	63	62	0	66	-1	52	-2	68	0	69	0	72	-2	60	-8		

	EL		ES		FR		IE		IT		CY		LV		LT		LU	
	EB	EB	EB	EB	EB	EB	EB	EB	EB	EB	EB	EB	EB	EB	EB	EB	EB	EB
	64.2	62.1	64.2	62.1	64.2	62.1	64.2	62.1	64.2	62.1	64.2	62.1	64.2	62.1	64.2	62.1	64.2	62.1
Totally agree	6	-1	24	-5	8	-2	10	0	10	+2	4	-3	5	-1	5	0	10	-2
Tend to agree	21	+1	34	-1	23	-4	29	+5	30	+4	16	+2	19	-7	16	-3	23	-7
Tend to disagree	33	+7	16	-1	30	-1	24	-6	31	0	30	-2	32	+6	27	-1	36	+3
Totally disagree	37	-4	14	0	30	+6	15	-2	20	-8	39	+1	33	-8	36	0	19	+6
DK	3	-2	12	+7	8	0	22	+3	9	+2	11	+2	11	+10	15	+3	12	0
Agree	27	-1	58	-6	31	-7	39	+5	40	+5	20	-1	24	-8	22	-2	33	-9
Disagree	70	+2	30	0	60	+5	39	-8	51	-7	69	-1	64	-3	63	-1	55	+9

	HU		MT		NL		AT		PL		PT		SI		SK		FI	
	EB	EB	EB	EB	EB	EB	EB	EB	EB	EB	EB	EB	EB	EB	EB	EB	EB	EB
	64.2	62.1	64.2	62.1	64.2	62.1	64.2	62.1	64.2	62.1	64.2	62.1	64.2	62.1	64.2	62.1	64.2	62.1
Tout à fait d'accord	4	+2	1	-1	9	-1	5	-3	4	0	5	+2	5	-2	2	0	7	-4
Plutôt d'accord	20	+6	10	-11	34	+6	20	0	24	+2	27	+3	20	-2	13	-1	39	+1
Plutôt pas d'accord	32	+8	32	+7	33	+1	37	+5	32	-4	37	-2	36	+3	37	+4	34	+4
Pas du tout d'accord	38	-15	51	+7	19	-8	29	-3	25	-3	23	-1	35	+2	42	-2	18	0
NSP	7	+1	6	-1	5	+2	9	+1	15	+5	8	-1	5	-1	6	-1	3	+1
D'accord	23	+6	10	-13	43	+5	25	-3	28	+3	32	+5	25	-4	15	-1	46	-4
Pas d'accord	70	-7	83	+13	52	-7	66	+2	57	-7	60	-4	71	+5	79	+2	51	+3

	SE		UK		BG		HR		RO		TR		CY (tcc)	
	EB	EB	EB	EB	EB	EB	EB	EB	EB	EB	EB	EB	EB	EB
	64.2	62.1	64.2	62.1	64.2	64.2	64.2	64.2	64.2	64.2	64.2	64.2	64.2	64.2
Totally agree	16	-6	5	0	6	2	3	29	15	23	16	11	21	28
Tend to agree	38	-5	26	+6	17	17	15	23	15	23	16	11	21	28
Tend to disagree	22	+3	33	+3	22	31	26	12	26	12	16	11	21	16
Totally disagree	15	+5	26	-13	30	39	32	11	32	11	7	11	21	7
DK	8	+2	10	+4	25	11	23	25	23	25	21	11	21	21
Agree	54	-11	31	+6	23	18	19	52	58	23	23	23	23	56
Disagree	38	+9	59	-10	52	70	58	23	58	23	23	23	23	23

QA59 Diriez-vous que vous êtes très confiant(e), plutôt confiant(e), plutôt pas confiant(e) ou pas du tout confiant(e) concernant le fait de pouvoir garder votre emploi dans les mois à venir ?
 QA59 Would you say that you are very confident, fairly confident, fairly not confident or not at all confident in your ability to keep your job in the coming months?

	EU25		EU25		EU15		NMS		BE		CZ		DK		D-W		DE		D-E		EE	
	EB	EB	EB	EB	EB	EB	EB	EB	EB	EB	EB	EB	EB	EB	EB	EB	EB	EB	EB	EB	EB	EB
	64.2	62.1	64.2	62.1	64.2	62.1	64.2	62.1	64.2	62.1	64.2	62.1	64.2	62.1	64.2	62.1	64.2	62.1	64.2	62.1	64.2	62.1
Très confiant(e)	39	-5	40	31	52	-7	37	+7	64	-5	42	-15	41	-11	37	+2	49	-1	29	-2	49	-1
Plutôt confiant(e)	41	+5	41	39	36	+7	50	-4	29	+7	43	+16	42	+12	40	-1	29	-2	29	-2	29	-2
Plutôt pas confiant(e)	12	0	10	19	6	-1	7	-2	4	-1	7	-2	9	-1	15	+3	14	+2	14	+2	14	+2
Pas du tout confiant(e)	5	0	4	7	3	-1	3	0	2	0	4	0	4	0	4	-1	6	-4	6	-1	6	-1
NSP	4	+2	4	4	2	+1	3	-1	2	+1	4	0	4	0	4	+1	2	0	3	+2	3	+2
Confiant(e)	80	-1	82	69	88	+1	87	+3	93	+2	84	0	83	+1	77	+1	77	-3	77	-3	77	-3
Pas confiant(e)	17	0	15	26	10	-1	10	-2	6	-2	11	-2	13	-2	21	-1	20	+1	20	+1	20	+1

	EL		ES		FR		IE		IT		CY		LV		LT		LU	
	EB	EB	EB	EB	EB	EB	EB	EB	EB	EB	EB	EB	EB	EB	EB	EB	EB	EB
	64.2	62.1	64.2	62.1	64.2	62.1	64.2	62.1	64.2	62.1	64.2	62.1	64.2	62.1	64.2	62.1	64.2	62.1
Very confident	33	-13	29	-8	35	-4	44	-14	27	+1	53	-6	43	+7	27	+2	67	-7
Fairly confident	31	-1	51	+7	41	+3	45	+14	51	+1	22	+2	38	-2	36	+1	27	+4
Fairly not confident	22	+9	13	+3	14	+1	4	-2	13	-5	9	-2	12	-5	22	-5	4	+3
Not at all confident	13	+5	2	-3	7	-1	2	0	5	+2	13	+8	4	-2	13	+2	1	0
DK	1	0	5	+2	3	+2	5	+2	2	-4	3	+1	3	+1	3	+1	0	-1
Confident	64	-14	80	-1	76	-1	88	-2	78	+2	75	-4	81	+6	62	+2	94	-3
Not confident	35	+13	15	-1	21	0	6	-1	18	-3	22	+7	16	-7	34	-4	5	+3

	HU		MT		NL		AT		PL		PT		SI		SK		FI	
	EB	EB	EB	EB	EB	EB	EB	EB	EB	EB	EB	EB	EB	EB	EB	EB	EB	EB
	64.2	62.1	64.2	62.1	64.2	62.1	64.2	62.1	64.2	62.1	64.2	62.1	64.2	62.1	64.2	62.1	64.2	62.1
Très confiant(e)	30	+6	47	-12	66	-3	30	-5	31	-3	11	-6	40	-14	9	-4	51	-10
Plutôt confiant(e)	32	-12	42	+18	22	+5	49	-1	37	+2	63	+3	45	+12	36	-2	35	+6
Plutôt pas confiant(e)	22	+6	2	-5	6	-1	11	+2	22	0	17	+2	7	0	29	-4	9	+4
Pas du tout confiant(e)	12	0	5	-1	5	-1	4	+3	6	-1	8	+3	5	0	13	0	4	+1
NSP	3	0	4	0	2	+1	5	+1	4	+3	2	-1	3	+2	13	+10	2	+1
Confiant(e)	63	-5	89	+6	88	+1	79	-6	68	-1	73	-4	85	-2	45	-6	85	-5
Pas confiant(e)	34	+5	7	-6	11	-1	16	+5	28	-2	25	+5	12	0	42	-4	12	+4

	SE		UK		BG	HR	RO	TR	CY (tcc)	
	EB	EB	EB	EB	EB	EB	EB	EB	EB	EB
	64.2	62.1	64.2	62.1	64.2	64.2	64.2	64.2	64.2	64.2
Very confident	73	+2	54	-9	16	26	26	26	26	39
Fairly confident	17	-1	35	+8	37	42	43	33	33	36
Fairly not confident	4	-1	7	+1	25	19	16	20	20	14
Not at all confident	5	+1	1	-2	16	10	3	13	13	3
DK	1	0	4	+3	6	3	11	9	9	7
Confident	91	+1	88	-2	53	68	69	59	59	76
Not confident	8	-2	8	-1	41	29	20	33	33	17

QA60 Actuellement, quand vous pensez à l'avenir des retraites diriez-vous que vous êtes ... ?

QA60 At the moment, when you think of the future of pensions, would you say that you are...?

	EU25		EU15		NMS		BE		CZ		DK		D-W		DE		D-E		EE	
	EB	EB	EB	EB	EB	EB	EB	EB	EB	EB	EB	EB	EB	EB	EB	EB	EB	EB	EB	EB
	64.2	62.1	64.2	64.2	64.2	62.1	64.2	62.1	64.2	62.1	64.2	62.1	64.2	62.1	64.2	62.1	64.2	62.1	64.2	62.1
Très confiant(e)	4	+1	4	3	2	-2	2	0	13	0	3	+2	2	+1	1	-1	7	+1	7	+1
Plutôt confiant(e)	22	+2	23	17	27	-2	16	+1	42	+4	16	0	15	0	12	-1	29	-2	29	-2
Plutôt pas confiant(e)	39	-1	39	42	43	-3	42	-4	32	-2	41	-5	41	-5	40	-3	34	+2	34	+2
Pas du tout confiant(e)	30	-3	30	31	27	+7	38	+4	9	-3	40	+5	41	+5	47	+6	21	-2	21	-2
NSP	4	0	4	7	1	0	3	0	3	+1	1	-1	1	-1	0	-1	9	+2	9	+2
Confiant(e)	26	+3	27	20	29	-4	17	+1	55	+4	18	+1	17	0	13	-2	35	-2	35	-2
Pas confiant(e)	70	-3	69	73	70	+4	80	0	42	-5	81	0	82	0	87	+3	56	+1	56	+1

	EL		ES		FR		IE		IT		CY		LV		LT		LU	
	EB	EB	EB	EB	EB	EB	EB	EB	EB	EB	EB	EB	EB	EB	EB	EB	EB	EB
	64.2	62.1	64.2	62.1	64.2	62.1	64.2	62.1	64.2	62.1	64.2	62.1	64.2	62.1	64.2	62.1	64.2	62.1
Very confident	4	-1	6	+1	1	0	10	+3	4	0	23	-2	4	0	4	-1	12	+2
Fairly confident	19	-2	38	+1	12	-1	32	-1	25	+4	37	+4	27	+2	22	-2	31	-2
Fairly not confident	43	+3	32	-3	40	-1	25	+2	38	0	18	0	40	+3	37	0	43	+5
Not at all confident	30	0	16	0	45	+2	14	-5	28	-4	15	+2	25	-1	29	0	12	-2
DK	4	0	9	+3	2	0	19	+1	5	0	7	-4	5	-3	7	+3	3	-2
Confident	24	-2	43	+1	13	-1	42	+2	29	+4	60	+2	31	+2	26	-3	43	0
Not confident	73	+3	48	-3	85	+1	39	-3	66	-4	33	+1	64	+1	67	+1	54	+2

	HU		MT		NL		AT		PL		PT		SI		SK		FI	
	EB	EB	EB	EB	EB	EB	EB	EB	EB	EB	EB	EB	EB	EB	EB	EB	EB	EB
	64.2	62.1	64.2	62.1	64.2	62.1	64.2	62.1	64.2	62.1	64.2	62.1	64.2	62.1	64.2	62.1	64.2	62.1
Très confiant(e)	3	0	5	+2	8	+2	3	-2	3	+2	1	-1	2	0	1	-1	12	+4
Plutôt confiant(e)	22	0	23	+3	36	-5	26	-2	13	+1	26	+7	19	-3	24	-3	44	-3
Plutôt pas confiant(e)	44	+3	32	-4	35	+2	44	+3	42	-5	37	-5	44	-5	45	-1	31	-2
Pas du tout confiant(e)	26	-3	34	+1	19	0	21	0	33	-1	28	-5	33	+8	25	+4	11	+1
NSP	5	-1	6	-2	2	+1	5	-1	9	+3	7	+3	2	0	4	0	3	+1
Confiant(e)	26	+1	28	+5	44	-3	29	-4	16	+3	27	+6	21	-4	26	-3	56	+1
Pas confiant(e)	69	-1	66	-3	54	+2	66	+4	75	-6	65	-10	77	+3	70	+3	42	-1

	SE		UK		BG		HR		RO		TR		CY (tcc)	
	EB	EB	EB	EB	EB	EB	EB	EB	EB	EB	EB	EB	EB	EB
	64.2	62.1	64.2	62.1	64.2	64.2	64.2	64.2	64.2	64.2	64.2	64.2	64.2	64.2
Very confident	8	0	3	0	2	5	5	12	19	21	37	19	19	19
Fairly confident	28	+1	23	+13	14	30	19	21	37	28	26	30	26	26
Fairly not confident	36	+1	43	+12	27	35	38	28	27	30	7	10	10	10
Not at all confident	26	0	26	-26	49	25	27	30	7	10	10	10	10	10
DK	2	-2	5	+1	7	5	11	10	10	10	10	10	10	10
Confident	36	+1	25	+12	16	35	24	33	57	57	57	57	57	57
Not confident	62	+1	70	-14	77	60	64	57	33	57	33	57	33	33

EUROBAROMETER 64.2

QA61 S'il fallait choisir parmi les possibilités suivantes visant à garantir le financement du système des retraites en (NOTRE PAYS), quelle est celle qui serait la plus acceptable en ce qui vous concerne ?

QA61 If you had to choose from the following possibilities aimed at guaranteeing the financing of the pension system in (OUR COUNTRY), which one would be most acceptable for you?

	EU25		EU25		EU15		NMS		BE		CZ		DK		D-W		DE		D-E		EE	
	EB	EB	EB	EB	EB	EB	EB	EB	EB	EB	EB	EB	EB	EB	EB	EB	EB	EB	EB	EB	EB	EB
	64.2	62.1	64.2	64.2	64.2	62.1	64.2	62.1	64.2	62.1	64.2	62.1	64.2	62.1	64.2	62.1	64.2	62.1	64.2	62.1	64.2	62.1
Travailler et cotiser plus longtemps	17	0	18	15	25	+7	9	-1	32	+10	17	+1	15	0	6	-3	13	-1				
Maintenir l'âge de la retraite et augmenter vos cotisations sociales	32	-2	31	33	30	-3	34	-2	45	-2	15	-2	15	-2	15	-2	16	0	34	-12		
Maintenir l'âge de la retraite actuel et accepter de toucher moins	13	0	13	12	18	-2	16	-4	15	-1	18	-1	18	-2	19	-5	14	-1				
Aucune de celles-là (SPONTANE)	21	-1	20	25	17	-3	24	+9	3	-2	25	-2	28	-1	39	+5	21	+6				
Une combinaison des trois (SPONTANE)	10	+2	11	5	8	+1	11	0	2	-4	22	+6	21	+5	19	+2	11	+8				
NSP	7	+1	7	10	3	0	6	-2	2	-1	3	-1	3	0	3	+1	7	0				

	EL		ES		FR		IE		IT		CY		LV		LT		LU	
	EB	EB	EB	EB	EB	EB	EB	EB	EB	EB	EB	EB	EB	EB	EB	EB	EB	EB
	64.2	62.1	64.2	62.1	64.2	62.1	64.2	62.1	64.2	62.1	64.2	62.1	64.2	62.1	64.2	62.1	64.2	62.1
Work and contribute for longer	3	-4	9	-5	24	+5	21	+4	17	+1	21	-1	15	-4	16	+1	18	+4
Maintain the retirement age and increase your social security contributions	48	+9	35	+6	33	-3	35	-5	32	-1	46	+10	31	-1	48	0	47	+9
Maintain the current retirement age and accept that you will receive less	8	-1	4	-6	15	+5	7	-1	7	-3	7	-1	10	+2	9	-1	17	0
None of these (SPONTANEOUS)	29	-4	29	0	20	-4	9	+1	23	-3	17	-2	35	+1	17	+1	7	-16
A combination of all three (SPONTANEOUS)	10	+3	5	-1	5	-3	14	+2	9	+3	5	+2	3	-1	0	-1	6	0
DK	3	-2	18	+7	4	+1	13	-1	12	+2	3	-9	6	+2	9	0	6	+4

	HU		MT		NL		AT		PL		PT		SI		SK		FI	
	EB	EB	EB	EB	EB	EB	EB	EB	EB	EB	EB	EB	EB	EB	EB	EB	EB	EB
	64.2	62.1	64.2	62.1	64.2	62.1	64.2	62.1	64.2	62.1	64.2	62.1	64.2	62.1	64.2	62.1	64.2	62.1
Travailler et cotiser plus longtemps	5	+1	24	+1	24	+4	14	0	22	-1	15	0	7	+1	10	0	23	0
Maintenir l'âge de la retraite et augmenter vos cotisations sociales	27	-5	43	+7	38	-4	18	-3	33	-1	28	+11	24	-6	36	-11	45	-2
Maintenir l'âge de la retraite actuel et accepter de toucher moins	6	+1	9	0	30	+7	17	+2	12	-3	8	+3	14	-3	12	+4	12	0
Aucune de celles-là (SPONTANE)	45	-1	14	-10	5	-4	27	+3	20	+1	35	-15	37	+6	21	+2	16	+2
Une combinaison des trois (SPONTANE)	9	+2	6	+2	2	-2	17	-4	2	+1	6	-1	9	-5	6	-3	2	-1
NSP	8	+3	3	-1	1	-1	7	+1	12	+3	8	+1	9	+7	15	+8	2	0

	SE		UK		BG	HR	RO	TR	CY (tcc)	
	EB	EB	EB	EB	EB	EB	EB	EB	EB	EB
	64.2	62.1	64.2	62.1	64.2	64.2	64.2	64.2	64.2	64.2
Work and contribute for longer	18	-4	20	0	16	9	20	20	20	20
Maintain the retirement age and increase your social security contributions	47	+8	41	-14	27	45	23	36	54	
Maintain the current retirement age and accept that you will receive less	17	0	11	-2	4	9	8	13	3	
None of these (SPONTANEOUS)	10	-4	6	0	21	16	16	7	7	
A combination of all three (SPONTANEOUS)	5	+2	16	+12	15	11	16	4	8	
DK	3	-2	6	+3	17	9	17	19	7	

QA62 Parmi les possibilités suivantes visant à garantir le financement du système des retraites en (NOTRE PAYS), quelle est celle qui serait, selon vous, la plus acceptable pour quelqu'un qui travaille ?

QA62 According to you, which of the following possibilities aimed at guaranteeing the financing of the pension system in (OUR COUNTRY) would be most acceptable for someone working?

	EU25		EU25		EU15		NMS		BE		CZ		DK		D-W		DE		D-E		EE	
	EB	EB	64.2	62.1	EB	EB	64.2	64.2	EB	EB	EB	EB	EB	EB	EB	EB	EB	EB	EB	EB	EB	EB
Travailler et cotiser plus longtemps	64.2	62.1	64.2	62.1	64.2	62.1	64.2	62.1	64.2	62.1	64.2	62.1	64.2	62.1	64.2	62.1	64.2	62.1	64.2	62.1	64.2	62.1
	17	-2	18	14	25	-1	12	0	33	+8	19	-4	17	-3	8	-2	9	-8				
Maintenir l'âge de la retraite et augmenter les cotisations sociales payées par les personnes qui travaillent	30	+1	30	31	33	0	40	+5	38	-5	18	+1	18	-1	20	-4	34	-3				
Maintenir l'âge de la retraite actuel et accepter de toucher moins	10	-2	9	11	15	+4	15	+1	13	-1	15	-1	14	-2	11	-4	10	-2				
Aucune de celles-là (SPONTANE)	19	-1	18	21	15	-2	17	+4	6	+3	25	+1	28	+3	38	+10	14	+1				
Une combinaison des trois (SPONTANE)	9	+1	10	5	9	-1	8	0	4	-4	16	+4	17	+4	20	+5	9	+5				
NSP	15	+2	14	18	3	0	8	-10	5	-2	8	0	7	-1	3	-5	24	+7				

	EL		ES		FR		IE		IT		CY		LV		LT		LU	
	EB	EB	EB	EB	EB	EB	EB	EB	EB	EB	EB	EB	EB	EB	EB	EB	EB	EB
Work and contribute for longer	64.2	62.1	64.2	62.1	64.2	62.1	64.2	62.1	64.2	62.1	64.2	62.1	64.2	62.1	64.2	62.1	64.2	62.1
	5	-1	9	-7	27	-3	18	+5	12	-2	19	+6	13	-1	18	+10	26	+8
Maintain the retirement age and increase social security contributions paid by the workers	48	+9	22	-1	32	+4	32	+2	32	+7	55	+19	31	+1	33	-12	43	+1
Maintain the current retirement age and accept that one will receive less	7	-1	3	-4	10	0	4	-5	8	0	3	0	8	-1	8	+1	14	0
None of these (SPONTANEOUS)	21	-5	25	-2	19	0	8	+1	17	-7	5	-4	31	+6	15	-1	6	-4
A combination of all three (SPONTANEOUS)	8	+3	6	-2	5	-1	13	+2	10	+3	1	-2	5	-2	1	0	5	-3
DK	11	-5	35	+17	6	-1	25	-4	20	-2	16	-19	12	-4	25	+1	5	-4

	HU		MT		NL		AT		PL		PT		SI		SK		FI	
	EB	EB	EB	EB	EB	EB	EB	EB	EB	EB	EB	EB	EB	EB	EB	EB	EB	EB
Travailler et cotiser plus longtemps	64.2	62.1	64.2	62.1	64.2	62.1	64.2	62.1	64.2	62.1	64.2	62.1	64.2	62.1	64.2	62.1	64.2	62.1
	5	-4	26	+1	27	+12	13	+5	17	-6	17	+5	8	-1	12	+1	30	+3
Maintenir l'âge de la retraite et augmenter les cotisations sociales payées par les personnes qui travaillent	25	+4	32	+6	39	-3	18	-4	30	+4	22	+7	29	0	39	+2	36	-9
Maintenir l'âge de la retraite actuel et accepter de toucher moins	8	+2	8	-1	21	+1	12	-1	11	-5	4	+1	11	-6	10	0	6	-3
Aucune de celles-là (SPONTANE)	32	-6	10	-5	4	-5	21	+2	19	+2	32	-1	29	+5	23	+2	16	+6
Une combinaison des trois (SPONTANE)	9	+2	5	-4	3	-6	20	0	4	+1	5	-2	8	-4	6	-2	6	+3
NSP	21	+2	19	+3	6	0	15	-2	19	+4	21	+9	16	+7	10	-3	6	+1

	SE		UK		BG	HR	RO	TR	CY (tcc)
	EB	EB	EB	EB	EB	EB	EB	EB	EB
Work and contribute for longer	64.2	62.1	64.2	62.1	64.2	64.2	64.2	64.2	64.2
	22	+1	21	0	20	9	16	18	11
Maintain the retirement age and increase social security contributions paid by the workers	39	+2	40	-7	21	40	21	29	56
Maintain the current retirement age and accept that one will receive less	13	0	7	-8	5	7	5	10	6
None of these (SPONTANEOUS)	9	-6	5	0	19	18	16	6	4
A combination of all three (SPONTANEOUS)	7	+3	14	+8	11	12	11	3	4
DK	10	0	12	+5	25	14	30	33	19

QA63 Parmi les propositions suivantes, quelles sont celles qui seraient votre priorité pour améliorer la performance de l'économie européenne ? (MAX. 3 REPONSES)
 QA63 Which of the following statements would you prioritise to improve the performance of the European economy? (MAX. 3 ANSWERS)

	EU25		EU15		NMS		BE		CZ		DK		D-W		DE		D-E		EE	
	EB	EB	EB	EB	EB	EB	EB	EB	EB	EB	EB	EB	EB	EB	EB	EB	EB	EB	EB	EB
	64.2	63.4	64.2	64.2	64.2	63.4	64.2	63.4	64.2	63.4	64.2	63.4	64.2	63.4	64.2	63.4	64.2	63.4	64.2	63.4
Augmenter la durée légale du travail	11	+1	12	7	12	0	9	0	13	+5	13	-2	11	-2	4	-3	9	+2		
Améliorer la formation professionnelle et l'éducation	58	-2	59	52	63	+4	56	-3	80	-3	63	-5	64	-5	69	-6	71	-2		
Investir dans la recherche et l'innovation	43	-6	45	34	47	-6	50	-8	60	-12	60	-5	63	-4	75	+3	35	-7		
Faciliter la création d'entreprises	42	-4	43	39	55	0	28	-1	50	-1	51	-8	52	-7	58	-1	28	-9		
Utiliser l'énergie de manière plus efficace	26	+2	27	22	29	+1	33	+6	36	-2	28	+5	29	+7	33	+12	33	+1		
Investir dans les infrastructures de transports (autoroutes, chemins de fer, etc.)	19	-3	17	28	21	0	37	-2	16	+4	11	-4	12	-4	17	-2	26	-1		
Autre (SPONTANE)	2	0	2	1	3	+1	0	-1	0	0	4	0	4	0	3	+1	1	0		
NSP	10	+2	9	13	2	-1	8	+1	4	+1	4	0	4	+1	2	0	13	+4		

	EL		ES		FR		IE		IT		CY		LV		LT		LU	
	EB	EB	EB	EB	EB	EB	EB	EB	EB	EB	EB	EB	EB	EB	EB	EB	EB	EB
	64.2	63.4	64.2	63.4	64.2	63.4	64.2	63.4	64.2	63.4	64.2	63.4	64.2	63.4	64.2	63.4	64.2	63.4
Increase the legal number of working hours	6	-1	4	0	20	0	16	+3	7	0	6	+3	6	0	6	+2	17	+6
Improve education and professional training	68	+2	45	-6	62	-4	61	-1	53	0	78	+6	59	+1	61	-1	72	0
Invest in research and innovation	38	0	30	-11	41	-10	36	-10	43	-7	37	+6	26	-1	40	-8	46	-2
Facilitate the creation of companies	63	-3	40	-7	63	-2	33	+2	39	-7	21	-6	47	+5	36	-2	48	-1
Use energy more efficiently	32	-1	15	-5	31	+1	37	-1	15	-4	51	+12	16	0	19	+4	32	+2
Invest in transport infrastructure (motorways, railways, etc.)	23	-6	10	-7	16	-1	35	-5	8	-6	22	0	26	-3	12	+2	19	-1
Other (SPONTANEOUS)	0	0	3	+1	1	0	1	0	2	0	0	0	0	0	2	0	0	-2
DK	3	-1	23	+7	3	0	10	+2	12	+5	10	-3	10	-4	13	+1	5	+1

	HU		MT		NL		AT		PL		PT		SI		SK		FI	
	EB	EB	EB	EB	EB	EB	EB	EB	EB	EB	EB	EB	EB	EB	EB	EB	EB	EB
	64.2	63.4	64.2	63.4	64.2	63.4	64.2	63.4	64.2	63.4	64.2	63.4	64.2	63.4	64.2	63.4	64.2	63.4
Augmenter la durée légale du travail	3	-3	12	0	15	+5	12	-1	7	+1	22	0	6	+2	6	+3	9	+4
Améliorer la formation professionnelle et l'éducation	51	-10	57	-3	71	-2	61	-4	48	0	65	+8	66	-3	59	+2	63	-8
Investir dans la recherche et l'innovation	30	-9	43	+4	53	-9	43	-5	27	-10	38	-1	62	0	47	-5	39	-12
Faciliter la création d'entreprises	32	-11	45	-1	25	-3	36	-6	46	-4	44	+3	45	-1	32	+5	46	-8
Utiliser l'énergie de manière plus efficace	31	-4	39	+4	32	+3	30	+2	12	+4	22	+4	39	-2	40	+1	30	+2
Investir dans les infrastructures de transports (autoroutes, chemins de fer, etc.)	29	-18	10	-11	42	-1	25	-1	25	-3	18	-1	25	-7	45	-7	16	0
Autre (SPONTANE)	2	+1	0	0	1	0	4	-1	1	0	1	0	6	-2	1	-1	3	+1
NSP	18	+10	8	0	4	+1	10	+3	14	+3	8	-5	7	+3	6	0	4	+1

	SE		UK		BG		HR		RO		TR		CY (tcc)	
	EB	EB	EB	EB	EB	EB	EB	EB	EB	EB	EB	EB	EB	EB
	64.2	63.4	64.2	63.4	64.2	63.4	64.2	63.4	64.2	63.4	64.2	63.4	64.2	63.4
Increase the legal number of working hours	7	+4	12	+5	9	+3	13	-2	14	+4	25	+3	16	-4
Improve education and professional training	63	-6	59	+3	51	+5	54	0	60	-1	48	-5	58	+4
Invest in research and innovation	47	-6	38	+4	39	-4	48	-2	42	-6	26	-11	37	-3
Facilitate the creation of companies	67	+5	14	+3	17	-2	51	+8	50	+2	15	-5	23	+2
Use energy more efficiently	34	+6	36	+4	37	+13	21	0	27	+8	22	-10	21	-9
Invest in transport infrastructure (motorways, railways, etc.)	27	-4	28	+4	25	+3	13	-7	25	-2	14	-1	15	+4
Other (SPONTANEOUS)	1	-3	0	-1	1	0	1	0	1	+1	0	-1	2	0
DK	3	0	15	0	21	-2	7	-1	12	-3	27	+6	14	+4