

EUROBAROMETR 64

VEŘEJNÉ MÍNĚNÍ V ZEMÍCH EVROPSKÉ UNIE

PODZIM 2005

NÁRODNÍ ZPRÁVA

ČESKÁ REPUBLIKA

Tento výzkum byl zadán a koordinován Generálním ředitelstvím pro tisk a komunikaci.

Tato zpráva byla zpracována pro Zastoupení Evropské komise v České republice.

Dokument nereprezentuje stanoviska Evropské komise. Názory a interpretace v něm obsažené reprezentují výhradně pohled autora.

Obsah

| | |
|---|-----------|
| OBSAH | 2 |
| ÚVOD | 3 |
| SHRNUTÍ | 4 |
| 1. NÁZOROVÉ KLIMA V ČESKÉ REPUBLICE | 9 |
| 1.1 Spokojenost s životní situací a očekávání do budoucnosti | 9 |
| 1.2 Důvěra v ústavní instituce | 9 |
| 1.3 Problémy, kterým čelí Česká republika, a její hlavní cíle | 11 |
| 1.4 Kompetence na národní a unijní úrovni | 14 |
| 1.5 Hlavní priority Evropské unie | 17 |
| 2. JEDNOTLIVEC A EVROPSKÁ UNIE | 19 |
| 2.1 Pocity národní a evropské identity | 19 |
| 2.2 Hrdost na národní občanství a evropanství | 20 |
| 2.3 Jaké pocity vzbuzuje Evropská unie | 22 |
| 2.4 Zapojení občanů do záležitostí Evropské unie | 23 |
| 3. DNEŠNÍ ČLENSTVÍ V EVROPSKÉ UNII | 25 |
| 3.1 Podpora členství v EU | 25 |
| 3.2 Výhody a nevýhody členství v EU | 26 |
| 3.3 Vnímání Evropské unie | 27 |
| 4. VZTAH K EVROPSKÝM INSTITUCÍM | 30 |
| 4.1 Důvěra v Evropské instituce | 30 |
| 4.2 Informovanost o Evropské unii | 31 |
| 5. POLITICKÁ UNIE, EVROPSKÁ ÚSTAVA A ROZŠÍŘOVÁNÍ EU | 35 |
| 5.1 Podpora evropské politické unii | 35 |
| 5.2 Názory na Evropskou ústavu | 36 |
| 5.3 Podpora budoucímu rozšíření EU | 40 |
| HLAVNÍ ZJIŠTĚNÍ | 44 |
| TECHNICKÉ SPECIFIKACE | 46 |
| DOTAZNÍK | 48 |

Úvod

Eurobarometr průběžně shromažďuje názory o evropských záležitostech v členských a kandidátských zemích Evropské unie a dvakrát ročně je zveřejňuje formou národních zpráv.

Tato zpráva předkládá výsledky průzkumu Eurobarometru, který proběhl více než 1,5 roku po rozšíření Evropské unie o deset nových členských států včetně České republiky. Téma tohoto rozšíření však postupně ztrácelo na aktuálnosti. V době, kdy výzkum probíhal, se pozornost Evropské unie pod předsednictvím Velké Británie soustřeďovala na problémy spojené s procesem ratifikace Evropské ústavy a s přípravou finančního výhledu na léta 2007 - 2013. S tím se pojila intenzivní debata o přizvání Turecka k rozhovorům o vstupu do Evropské unie.

Ve srovnání s výsledky předchozích vln Eurobarometru je ve výsledcích patrný další pokles zastoupení názorů, že členství v Evropské unii je dobrá věc. Týká se to jak průměru celé EU 25, tak České republiky. I přes určité pochybnosti ohledně dalšího vývoje však Češi členství v Evropské unii ani evropskou integraci jako takovou nezpochybňují, dokonce si většinou přejí její další vývoj směrem k politické unii. „Silové“ politiky (boj proti terorismu, boj proti zločinu, obranu a zahraniční politiku) by česká veřejnost ráda svěřila kompetenci Evropské unie. Pestrou paletu sociálních témat, především důchody a daně, by Češi raději viděli v národní kompetenci. Kontroverzní otázkou zůstává pro všechny země Evropské unie další rozšiřování, nejistota se týká hlavně Turecka.

Sběr dat pro průzkum Eurobarometru 64 probíhal v období od 11. října do 15. listopadu 2005 v 25 členských zemích Evropské unie, 2 přistupujících zemích (Bulharsku a Rumunsku), 2 kandidátských zemích (Chorvatsku a Turecku) a v oblastech Kyperské republiky, které nejsou pod vládní kontrolou. Průzkum prováděl TNS Opinion & Social, konsorcium složené z Taylor Nelson Sofres a EOS Gallup Europe. V České republice průzkum probíhal od 14. října do 5. listopadu 2005 mezi 1161 respondenty.

Názory české veřejnosti jsou v této zprávě porovnávány nejčastěji s průměrem v 25 členských zemích Evropské unie (EU 25), v některých případech ale i s průměrnou hodnotou v nových členských zemích (NČZ 10), průměrnou hodnotou „starých“ členských zemí Evropské unie (EU 15) a také s míněním v jednotlivých členských, přistupujících a kandidátských zemích.

Shrnutí

Názory na život v České republice

Česká veřejnost je se svojí životní situací převážně spokojena, i když intenzita tohoto pocitu za průměrem Evropské unie mírně zaostává. Těsně po vstupu do EU podíl „velmi spokojených“ Čechů vzrostl z 8 % na 13 % a na této úrovni se v loňském roce udržel. Ve výhledu na následujících 12 měsíců je Česká populace celkově mírně pesimističtější, než odpovídá průměru Evropské unie, a **podíl Čechů, kteří očekávají zlepšení, se ve srovnání s jarem 2005 ve všech sledovaných oblastech mírně snižuje. Jedinou oblastí, kde jsou Češi optimističtější, je očekávání vývoje ekonomické situace ve vlastní zemi.** Zlepšení v tomto směru očekává 22 % Čechů – průměr EU 25 je pouze 19 %.

Ve srovnání s ostatními zeměmi je v České republice **patrná vysoká důvěra vůči médiím - rozhlasu, televizi a tisku. Po nárůstu důvěry z 53 % na jaře 2005 na současných 63 % se v ČR k nejdůvěryhodnějším institucím přidala i armáda, kterou občané celé Evropské unie řadí na první příčku důvěryhodnosti.** Ve vztahu ke všem dalším typům institucí převažuje v České republice nedůvěra. **Podobně jako ve většině zemí EU tvoří závěr žebříčku důvěryhodnosti politické instituce.** I přes mírné zlepšení o tři procentní body po nástupu premiéra Paroubka důvěruje své vládě jen čtvrtina Čechů. Česká republika se tak v nízké důvěře národní vládě řadí po bok Litvy a Francie. Poslanecké sněmovně stabilně důvěruje jen 16 % Čechů (to je ve srovnání s průměrem EU 25 méně než polovina) a 11 % důvěruje politickým stranám, které však mají velmi nízkou důvěru v celé EU. V deseti nových členských zemích EU mají v průměru politické instituce ještě nižší důvěru než v ČR.

Analogicky jako v ostatních zemích Evropské unie patří i v České republice dlouhodobě k nejožehavějším tématům nezaměstnanost. Procento občanů, kteří ji řadí mezi dva nejvýznamnější problémy, však pokleslo v průměru EU 25 z jarních 50 % na 44 % a v České republice dokonce o osm procentních bodů na úroveň 40 %. **Pozitivním zjištěním Eurobarometru je fakt, že nezaměstnanost vnímá jako problém už o čtrnáct procentních bodů méně Čechů než na podzim roku 2004.**

V souvislosti s aktuálním českým politickým diskursem, v jehož rámci se projevují spory o způsoby financování zdravotní péče i o vlastnické vztahy vůči jejím poskytovatelům (zejména nemocnicím), se na první příčku českého žebříčku vyhouply problémy zdravotnictví. Jako jeden z nejdůležitějších problémů je vnímá 42 % Čechů, což je více než dvojnásobek úrovně z podzimu roku 2004. Rozdíly mezi tím, jak problémy zdravotnictví vnímá průměrný Čech a průměrný Evropan, tím narostly na 27 procentních bodů.

Národní a evropské kompetence

Česká veřejnost by drtivou většinou svěřila do kompetence společného rozhodování Evropské unie všechny „silové“ politiky (boj proti terorizmu, boj proti zločinu, obranu a zahraniční politiku) a spolu s nimi vědecký a technický výzkum i ochranu životního prostředí. Příznačné je, že ve všech těchto oblastech by nové členské země včetně ČR svěřily kompetence Evropské unii o poznání častěji než odpovídá průměru názorů za celou EU 25. V často diskutované oblasti obrany a zahraniční politiky se Česká republika řadí mezi země, kde by kompetence na úrovni Evropské unie doporučovaly přibližně tři čtvrtiny obyvatel (na Slovensku dokonce 83 %). **Druhou skupinu politik představují imigrace, problematika konkurence a ochrana spotřebitele – v nich česká podpora rozhodování na úrovni celé EU jen mírně převažuje nad preferencí národní kompetence.** Zde se názory v České republice od průměru EU 25 ani od průměru v deseti nových členských zemích příliš neliší.

Pokud jde o podporu regionům s ekonomickými problémy, energetiku, zemědělskou politiku a rybolov, je české veřejné mínění rozpolcené. Podíl Čechů, kteří v těchto oblastech preferují národní kompetenci, je podstatně vyšší než v průměru celé Evropské unie. **Pokud pak jde o pestroutu paletu sociálních témat, převažují v České republice příznivci rozhodování na národní úrovni. Týká se to vzdělávání, boje proti nezaměstnanosti, zdravotnictví a sociální péče a především důchodů a daní,** kde čeští příznivci rozhodování na národní úrovni převažují nad zastánci evropské úrovně rozhodování v poměru 3 : 1. Ani zde se však názorové klima v České republice nevymyká evropskému průměru.

Priority Evropské unie

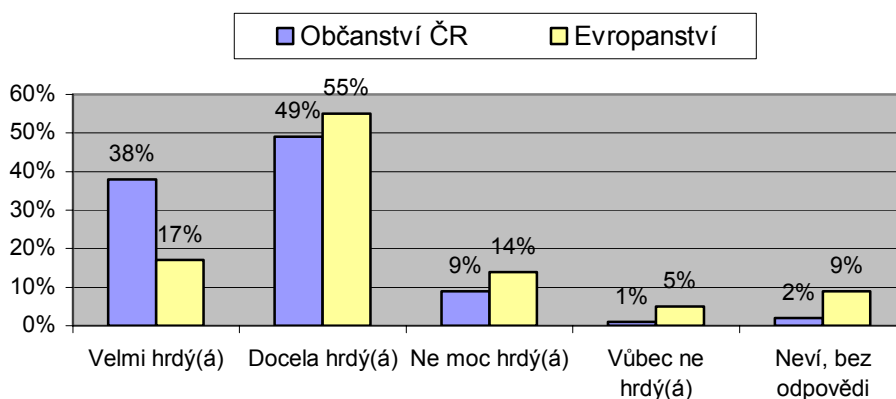
Mezi hlavní priority Evropské unie řadí česká veřejnost úkoly v sociální oblasti – boj proti nezaměstnanosti, bídě a sociálnímu vyloučení. Následuje skupina priorit bezpečnostního typu, do níž patří i bezpečnost ekologická – boj proti organizovanému zločinu a obchodu s drogami, udržování míru a bezpečnosti v Evropě, ochrana životního prostředí a boj proti terorismu. Názory občanů ČR se v tomto směru od průměru celé EU 25 liší jen málo a vývojové trendy, které Eurobarometr zaznamenal, se shodují. **Důraz na boj proti terorismu jak v České republice, tak v průměru EU 25 za poslední půlrok významně vzrostl.**

Pocity národní a evropské identity

Téměř polovina občanů České republiky o sobě aspoň občas uvažuje jako o Evropanech. V průměru EU 25 je takové uvažování ještě častější. Stejně jako většina obyvatel Evropské unie očekávají i Češi, že jejich národní identita bude i v blízké budoucnosti důležitější než jejich evropanství. Pocity budoucího evropanství jsou však přesto nezanedbatelné. Jeden úhel pohledu říká, že **české identitě bude i v blízké budoucnosti dávat přednost 87 % občanů ČR**: více než třetina soudí, že v blízké budoucnosti budou pouze Čechy, téměř polovina si myslí, že v blízké budoucnosti budou „Čechy a Evropany“. Jiný úhel pohledu však signalizuje, že evropanství je už i pro českou veřejnost důležité. Téměř tři čtvrtiny české populace zahrnují do své budoucí identity tento prvek, i když ne nutně jako dominující – to je dokonce víc než odpovídá průměru EU 25.

Téměř devět z deseti občanů České republiky je hrdých na toto svoje občanství, tři čtvrtiny z nich je hrdých na to, že jsou Evropany. Za poslední rok od podzimu 2004 se názory ani na jednu z těchto otázek podstatně nezměnily.

Pocity hrdosti v ČR



Pocity, které Evropská unie vzbuzuje v Českých občanech, jsou podobné jako v průměru za celou EU 25. **Evropská unie dává lidem nejčastěji pocit naděje, v České republice ovšem nositelů tohoto pocitu od jara ubylo o 7 procentních bodů.** Jde patrně o odraz situace, která se vyvinula po odmítnutí Evropské ústavy ve Francii a Holandsku a také v souvislosti s debatou o rozpočtovém rámci EU na léta 2007 – 2013. Na druhé straně **občanů, v nichž Evropská unie vzbuzuje důvěru, v ČR o tři procentní body přibylo a paralelně o dva procentní body poklesl podíl Čechů, v nichž EU vzbuzuje nedůvěru.**

Zapojení občanů do záležitostí Evropské unie

Eurobarometr opakovaně potvrdil, že **Čeští občané mají jen zřídka pocit, že by jejich hlas měl v Evropské unii váhu.** S takovým výrokiem souhlasí 17 % českých občanů, zatímco v průměru EU 25 tak smýšlí 34 %. **Podle jasně převládajících názorů by se o zapojení obyvatel do evropských záležitostí měly snažit především národní vlády, evropské instituce a místní zastupitelstva.**

Čtyři z deseti Čechů tvrdí, že by chtěli být více zapojeni do evropských záležitostí, ale nevědí, co by pro to měli udělat. V průměru EU 25 je tento názor ještě častější. Naopak podíl Čechů, kteří se cítí velmi intenzívně zapojeni do evropských událostí, je ve srovnání s průměrem EU 25 i průměrem za deset nových členských zemí velmi nízký.

Podpora členství v EU

Zastoupení názorů, že členství v Evropské unii je dobrá věc, pozvolna klesá jak v průměru celé EU 25, tak v České republice. V celé Evropské unii názor, že členství jejich země v EU je dobrá věc, zastává přesně polovina občanů, v České republice už jen 44 % – o pět procentních bodů méně než na jaře 2005. Na špičce žebříčku pozitivního hodnocení členství své země v Evropské unii stojí Lucemburčané, Irové, Nizozemci a Španělé.

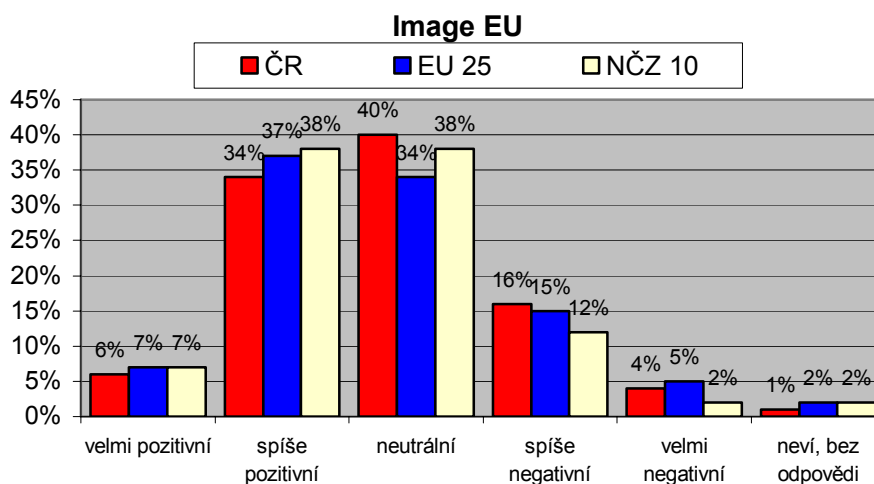


Image Evropské unie není v České republice špatný, ale podobně jako v celé Evropské unii není ani výrazně pozitivní. **Celkem 40 % Čechů se přiklonilo k názoru, že představa, kterou v nich vzbuzuje Evropská unie, je pozitivní, pro 40 % je neutrální a pro 20 % negativní.** Češi jsou tak o něco skeptičtější než odpovídá průměru celé Evropské unie i deseti nových členských zemí.

Vliv členství v EU na Českou republiku

Většina českých občanů (55 %) je přesvědčena, že Česká republika má z členství v EU prospěch a výhody. Opačný názor zastává třetina české veřejnosti. Názory české veřejnosti jsou ve srovnání s průměrem EU 25 o tři procentní body optimističtější, za průměrem deseti nových členských zemí EU však Česká republika mírně zaostává. Nejčastějšími nositeli názorů, že z členství v EU má jejich země prospěch a výhody, jsou Irové a Lucemburčané, z nových členských zemí pak občané Litvy. Skeptičtí jsou především obyvatelé Velké Británie a Rakouska, na Kypru a ve Švédsku se dokonce absolutní většina občanů domnívá, že jejich země z členství v EU prospěch a výhody nemá.

Česká veřejnost velmi oceňuje vliv členství v Evropské unii na bezpečnost země, který je podle 80 % Čechů pozitivní (o plných 14 procentních bodů více než odpovídá průměru EU 25). Na druhém místě je oceňován vliv na náš export a na naše služby, s jistým odstupem následuje vliv na kvalitu našeho života. V jediné ze sledovaných oblastí jsou v České republice pozitivní a negativní názory víceméně vyrovnané: **48 % Čechů si myslí, že členství v EU má dobrý vliv na zaměstnanost v naší zemi, 44 % je opačného názoru.** V Evropské unii jako celku je však názorová situace ještě méně příznivá.

Důvěra v Evropské instituce

Nejdůvěryhodnější institucí Evropské unie je podle českých občanů již delší dobu Evropský parlament, Evropská komise za ním v důvěryhodnosti zaostává jen nepatrně. V souvislosti s referendy o Evropské ústavě ve Francii a Holandsku důvěra v Evropskou komisi na jaře 2005 jak v České republice, tak v celé EU 25 poklesla, v současné době se obnovuje.

Informovanost o Evropské unii

Při posuzování své informovanosti o Evropské unii se Češi poněkud podceňují. **Jen třetina podle vlastního názoru rozumí tomu, jak Evropská unie funguje – průměr EU 25 činí 41 % a průměr za deset nových členských zemí dokonce 49 %.** Česká republika tak společně s Portugalskem, Slovenskem a Španělskem patří k členským zemím, kde je lidí, kteří podle vlastního vyjádření fungování EU rozumějí, vůbec nejméně.

V testu znalostí o Evropské unii se ovšem Češi projevili jako nadprůměrně informovaní, a to i díky tomu, že v průměru za celou EU je informovanost poměrně nízká. Největší procento českých občanů správně odpovědělo, že EU se neskládá z 15 členských zemí. Debaty kolem odmítnutí Evropské ústavy ve francouzském a nizozemském referendu ovšem zřejmě část občanů znejistily – správných odpovědí jak v České republice, tak v průměru EU 25 ubylo o 5 procentních bodů. **Méně Čechů zná princip přímé volby členů Evropského parlamentu.** Proces zapomínání historických detailů se projevil v poklesu zastoupení správných odpovědí na otázku, **kdy se konaly poslední volby do Evropského parlamentu:** v průměru EU 25 o 5 procentních bodů, v České republice dokonce o 13 procentních bodů. **Nejméně jsou občané informováni o tom, že Evropská unie má svou vlastní hymnu.** V České republice jde ovšem o jedinou z otázek tohoto „kvizu“, ve které byl zaznamenán pozitivní posun – nárůst o pět procentních bodů, v průměru EU 25 došlo naopak k poklesu o tři procentní body.

O tom, že největším příjemcem peněz z fondů Evropské unie je zemědělský sektor, ví pouze 15 % Čechů. Ve srovnání s evropským průměrem je to celkem obvyklá úroveň (ne)informovanosti. Ačkoli administrativní náklady se podílejí na celkových výdajích Evropské unie pouhými 4,5 % a téměř 90 % výdajů je alokováno pro účely hospodářských, sociálních, kulturních a regionálních programů v členských i nečlenských zemích Unie, je

v České republice **nejčastější názor, že hlavním příjemcem finančních prostředků je sama evropská administrativa, její osobní náklady a výdaje na budovy**. Podobně je tomu i v průměru EU 25 a zdá se tedy, že v tomto směru Evropská unie zatím nedokáže dostatečně srozumitelně komunikovat, jakým způsobem jsou finanční prostředky využívány.

Podpora evropské politické unii

Podpora dalšího vývoje EU směrem k politické unii je rozšířenější než odpovídá zastoupení názorů, že členství konkrétní země respondenta je dobrá věc. V České republice je rozdíl skutečně značný: necelá polovina Čechů soudí, že členství ČR v Evropské unii je dobrá věc, ale **téměř dvě třetiny podporují vývoj směrem k politické unii**. Podporou směřování k Evropské unii **patří Česká republika spolu s řadou dalších nových členských zemí na horní příčky pomyslného řebříčku, který vedou Slovensko a Slovinsko**.

Názory na přínos Evropské ústavy

Polovina Čechů si myslí, že pokud všechny členské země přijmou Evropskou ústavu, Evropská unie bude demokratičtější, efektivnější a transparentnější. Dvě třetiny Čechů si myslí, že přijetí Evropské ústavy všemi členskými státy EU **by přineslo Evropské unii silnější postavení ve světě, a jasná většina soudí, že by poté Evropská unie byla také ekonomicky konkurenceschopnější**. Jen 44 % Čechů ovšem věří tomu, že pokud všechny členské země přijmou Evropskou ústavu, **Evropská unie bude více sociálně zaměřená**. Češi tak jsou v tomto směru spolu s Rakušany a Dány nejpesimističtějšími z národů, které Eurobarometr zkoumal.

V celé Evropské unii je nejčastější názor, že o Evropské ústavě je třeba znovu jednat – v průměru EU 25 ho zastává 49 %, v deseti nových členských zemích 54 % a podobně v České republice 52 %. Přesvědčení, že v ratifikačním procesu by se mělo pokračovat, je ve všech zkoumaných zemích menšinové. V průměru EU 25 se k němu kloní jen asi pětina občanů, v České republice 18 % – stejně jako k názoru, že koncept Evropské ústavy by měl být opuštěn. **Téměř tři čtvrtiny občanů EU 25 si ovšem myslí, že Evropská ústava je nezbytná k tomu, aby evropské instituce dobře fungovaly**. Nejčastější je tento názor v Belgii a Slovinsku, naopak nejméně častý ve Finsku. **Česká republika se řadí mezi země, kde Evropskou ústavu považuje za nezbytnou pro dobré fungování evropských institucí méně než polovina veřejnosti**.

Podpora budoucímu rozšíření EU

Téměř dvě třetiny České veřejnosti jsou pro budoucí rozšiřování Evropské unie v příštích letech, čtvrtina je proti a jeden z deseti českých občanů neví. Změny v názorech za poslední půlrok jsou zanedbatelné. **Česká republika patří mezi země, které jsou daleko více nakloněny rozšiřování Evropské unie než průměr EU 25**.

Stejně jako ve většině dalších zemí **má největší podporu české veřejnosti rozšíření EU o západoevropské země: Švýcarsko, Norsko a Island**. Následuje Chorvatsko s **tríčtvrtinovou a Bulharsko s dvoutřetinovou podporou**. Přijetí žádné další země do EU nemá mezi českou veřejností většinovou podporu. U tří států vzniklých na teritoriu bývalé Jugoslávie (Bosny a Hercegoviny, Makedonie i Srbska a Černé Hory) a také v případě Rumunska a Ukrajiny jsou tábory českých příznivců a odpůrců přijetí těchto zemí do EU přibližně vyrovnané a pohybují se nad hranicí 40 %. Zastánců rozšíření Evropské unie o všechny tyto země od jara 2005 ubylo o 4 až 8 procentních bodů. **Nejmenší podporu má rozšíření EU o Turecko a Albánii a také zde byl zaznamenán pokles o 7, respektive 6 procentních bodů**. Úbytek příznivců dalšího rozšiřování Evropské unie může souviset s diskusemi kolem přípravy rozpočtového rámce EU na léta 2007 až 2013.

1. Názorové klima v České republice

1.1 Spokojenost s životní situací a očekávání do budoucnosti

Z průzkumu Eurobarometru vyplývá, že česká veřejnost je se svojí životní situací převážně spokojena, i když intenzita tohoto pocitu za průměrem Evropské unie mírně zaostává. Těsně po vstupu do EU podíl „velmi spokojených“ Čechů vzrostl z 8 % na 13 % a na této úrovni se v loňském roce udržel. Ke spokojenější části obyvatel České republiky dlouhodobě patří mladší a vzdělanější lidé, podnikatelé a lidé s kladným přístupem k Evropské unii.

Jste celkově se svou životní situací spokojen?

| | velmi spokojen | spíše spokojen | spíše nespokojen | zcela nespokojen | neví, bez odpovědi |
|------|-------------------|-------------------|---------------------|---------------------|-----------------------|
| ČR | 13 % | 68 % | 16 % | 3 % | 0 % |
| EU25 | 21 % | 59 % | 16 % | 4 % | 0 % |

Ve výhledu na následujících 12 měsíců je Česká populace mírně pesimističtější než odpovídá průměru Evropské unie. Podíl Čechů, kteří očekávají zlepšení, se ve srovnání s jarem 2005 ve všech sledovaných oblastech mírně snižuje. Jedinou oblastí, kde jsou Češi optimističtější než odpovídá průměru Evropské unie, je vývoj ekonomické situace ve vlastní zemi. Zlepšení v tomto směru očekává 22 % Čechů – průměr EU 25 je pouze 19 %, průměr za deset nových členských zemí EU ovšem činí 23 %. Současné názory jsou méně optimistické než na jaře 2005, kdy zlepšení celkové ekonomické situace ČR očekávalo 24 % občanů. Podobný vývoj mají názory na finanční perspektivu vlastní domácnosti: podíl lidí, kteří předpokládají v tomto směru zlepšení, od jara poklesl z 23 % na 21 % a Česká republika tak začala za průměrem Evropské unie, který představuje 25 % očekávaného zlepšení, znatelně zaostávat.

V oblasti zaměstnanosti Češi hodnotí své osobní vyhlídky na dalších 12 měsíců lépe než budoucnost státu. Zlepšení v této oblasti očekává 20 % občanů Evropské unie, což představuje nárůst o dva procentní body proti jaru 2005. V České republice ovšem optimistický názor zastává pouze 18 %, což je o 3 procentní body méně než na jaře. Dvojnásobný počet Čechů (36 %) očekává v této oblasti zhoršení. Pokud však jde o jejich vlastní situaci týkající se zaměstnání, převažují v České republice lidé očekávající zlepšení nad těmi, kteří se obávají zhoršení, v poměru 14 % : 10 %. Průměr Evropské unie vyjadřuje ještě daleko méně optimismu, poměr pozitivních a negativních očekávání je zde 22 % : 9 %. Většina si ovšem i v této oblasti myslí, že se nic nezmění (v ČR 56 %, v průměru EU 25 dokonce 60 %).

Ve zlepšení podmínek svého života obecně věří 27 % Čechů (na jaře to bylo 32 %), průměr v Evropské unii je i zde znatelně vyšší (35 %). Optimističtější jsou v průměru i obyvatelé deseti nových členských zemí (33 %). Více než polovina Čechů (58 %) si myslí, že se jejich životní podmínky nezmění, 13 % čeká zhoršení.

1.2 Důvěra v ústavní instituce

Podobně jako řada jiných výzkumů potvrdil Eurobarometr nízkou důvěru Čechů v ústavní instituce. Ve srovnání s průměrem Evropské unie i s průměrem deseti nových členských zemí EU je v České republice patrná velmi vysoká důvěra vůči médiím, která vedou žebříček důvěryhodnosti institucí v pořadí rozhlas (důvěřuje mu 72 % Čechů), televize (66 %) a tisk

(56 %). Ve všech třech případech je podíl lidí, kteří jim v České republice důvěřují, o více než 10 procentních bodů vyšší než odpovídá průměru Evropské unie. Mezi média se po nárůstu z 53 % důvěry na jaře 2005 na současných 63 % vklínila armáda – v průměru EU jde ovšem o vůbec nejdůvěryhodnější instituci, jíž důvěřuje 68 % občanů Evropské unie.

Důvěřujete následujícím institucím?

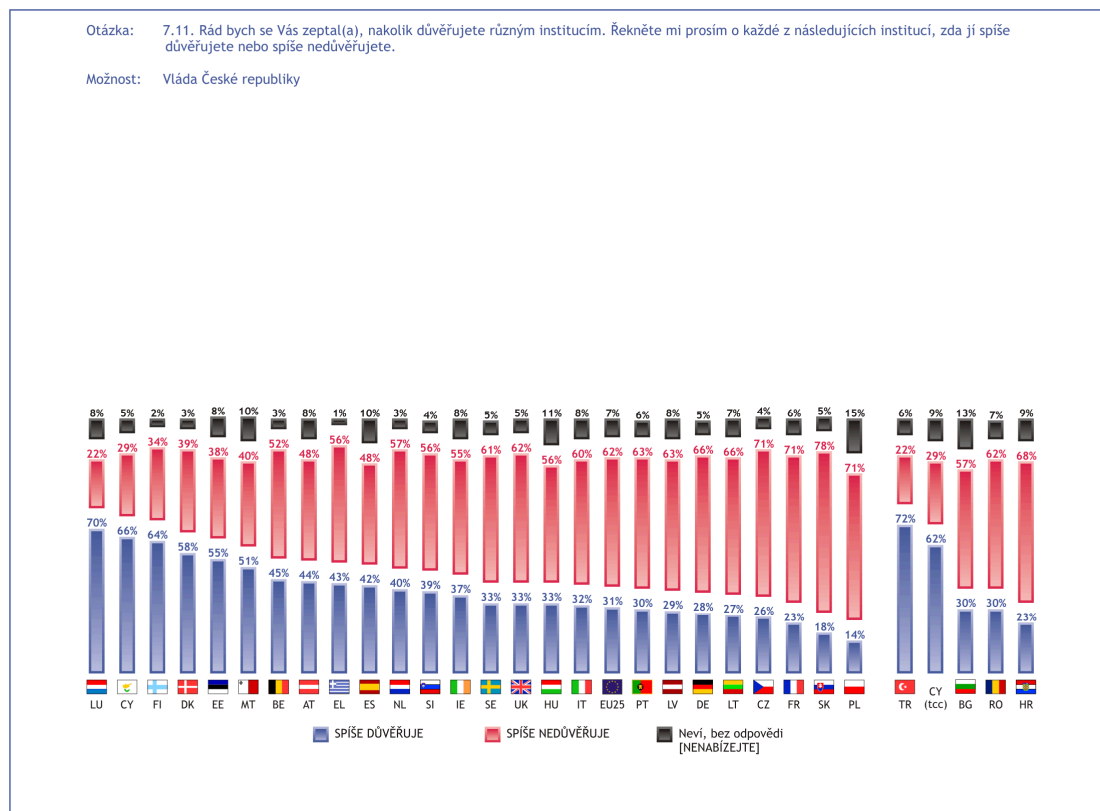
| | | Spíše důvěřuje | Spíše nedůvěřuje | Neví, bez odpovědi |
|---------------------------------|-------|-------------------|---------------------|-----------------------|
| Rozhlasu | ČR | 72 % | 23 % | 5 % |
| | EU 25 | 61 % | 30 % | 8 % |
| Televizi | ČR | 66 % | 31 % | 3 % |
| | EU 25 | 53 % | 42 % | 5 % |
| Armádě | ČR | 63 % | 27 % | 10 % |
| | EU 25 | 68 % | 22 % | 10 % |
| Tisku | ČR | 56 % | 41 % | 3 % |
| | EU 25 | 45 % | 49 % | 6 % |
| Velkým firmám | ČR | 43 % | 48 % | 9 % |
| | EU 25 | 32 % | 57 % | 11 % |
| Policii | ČR | 41 % | 56 % | 3 % |
| | EU 25 | 65 % | 30 % | 5 % |
| Odborům | ČR | 36 % | 49 % | 14 % |
| | EU 25 | 38 % | 48 % | 14 % |
| Soudům, právnímu systému v zemi | ČR | 32 % | 63 % | 5 % |
| | EU 25 | 47 % | 47 % | 6 % |
| Náboženským institucím | ČR | 28 % | 63 % | 10 % |
| | EU 25 | 47 % | 43 % | 10 % |
| Vládě ČR (příslušné země) | ČR | 26 % | 71 % | 4 % |
| | EU 25 | 31 % | 62 % | 7 % |
| Poslanecké sněmovně Parlamentu | ČR | 16 % | 81 % | 3 % |
| | EU 25 | 35 % | 56 % | 8 % |
| Politickým stranám | ČR | 11 % | 85 % | 4 % |
| | EU 25 | 17 % | 76 % | 7 % |

Ve vztahu ke všem dalším typům institucí převažuje v České republice nedůvěra nad důvěrou, i když v EU tomu tak vždy není. Relativně dobrou pozici mají velké firmy, jimž důvěřuje 43 % Čechů (o 11 procentních bodů víc než odpovídá průměru EU 25), hůře jsou na tom naopak odbory se 36 % důvěry v ČR proti 38 % v celé Evropské unii. Z institucí spojených s uplatňováním práva má v českém veřejném mínění relativně nejlepší pozici policie se 41 % důvěry – to je ovšem o plných 24 procentních bodů méně než odpovídá průměru Evropské unie, kde je policie v žebříčku důvěryhodnosti na druhém místě těsně za armádou. Soudům a právnímu systému České republiky důvěřuje – podobně jako na jaře roku 2005 – pouhá třetina Čechů, dvě třetiny jim naopak nedůvěřují (v průměru EU 25 jsou názory vyrovnané).

V tradičně velmi sekulární české společnosti je také relativně málo lidí, kteří důvěřují náboženským institucím: pouhých 28 % proti 47 % v průměru za Evropskou unii a dokonce 49 % v průměru za deset nových členských zemí EU.

Podobně jako ve většině zemí EU tvoří závěr žebříčku důvěryhodnosti v České republice politické instituce, jejich obraz ve veřejném mínění je ovšem ještě horší než jinde. I přes mírné zlepšení o tři procentní body po nástupu premiéra Paroubka důvěřuje své vládě jen čtvrtina Čechů (26 %). Česká republika se tak v nízké důvěře národní vládě řadí po bok Litvy a Francie, ještě méně lidí své vládě důvěřuje na Slovensku a zejména v Polsku. O takové

úrovni důvěry, jaké se těší lucemburská, kyperská, finská nebo dánská vláda a z nových členských zemí pak vláda Estonska a Malt, může česká politická reprezentace jenom snít.



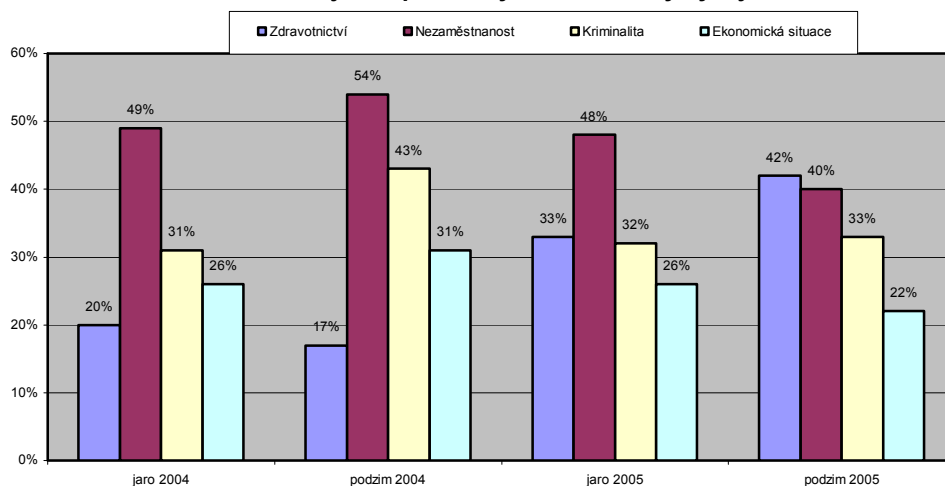
Stabilních 16 % Čechů důvěřuje poslanecké sněmovně (to je ve srovnání s průměrem EU 25 méně než polovina) a pouhých 11 % důvěřuje stejně jako v květnu 2005 politickým stranám, které mají velmi nízkou důvěru v celé EU. Je ovšem třeba upozornit, že v deseti nových členských zemích EU mají v průměru tyto instituce ještě nižší důvěru než v ČR: vlády 21 %, parlamenty 17 % a politické strany pouhých 9 %.

1.3 Problémy, kterým čelí Česká republika, a její hlavní cíle

Podobně jako v ostatních zemích Evropské unie patří dlouhodobě i v České republice k nejožehavějším tématům nezaměstnanost. Procento občanů, kteří ji řadí mezi dva nejvýznamnější problémy, však pokleslo v průměru EU 25 z jarních 50 % na 44 % a v České republice dokonce o osm procentních bodů na úroveň 40 %. Pozitivním zjištěním Eurobarometru je fakt, že nezaměstnanost vnímá jako problém už o čtrnáct procentních bodů méně Čechů než na podzim 2004.

V souvislosti s aktuálním českým politickým diskursem, v jehož rámci se projevují spory o způsoby financování zdravotní péče i o vlastnické vztahy vůči jejím poskytovatelům (zejména nemocnicím), se na první příčku českého žebříčku vyhouply problémy zdravotnictví. V současné době je vnímá jako jeden z nejdůležitějších problémů 42 % Čechů, což je více než dvojnásobek úrovně z podzimu roku 2004. Rozdíly mezi tím, jak problémy zdravotnictví vnímá průměrný Čech a průměrný Evropan, tím narostly na 27 procentních bodů.

Největší problémy v ČR - časový vývoj



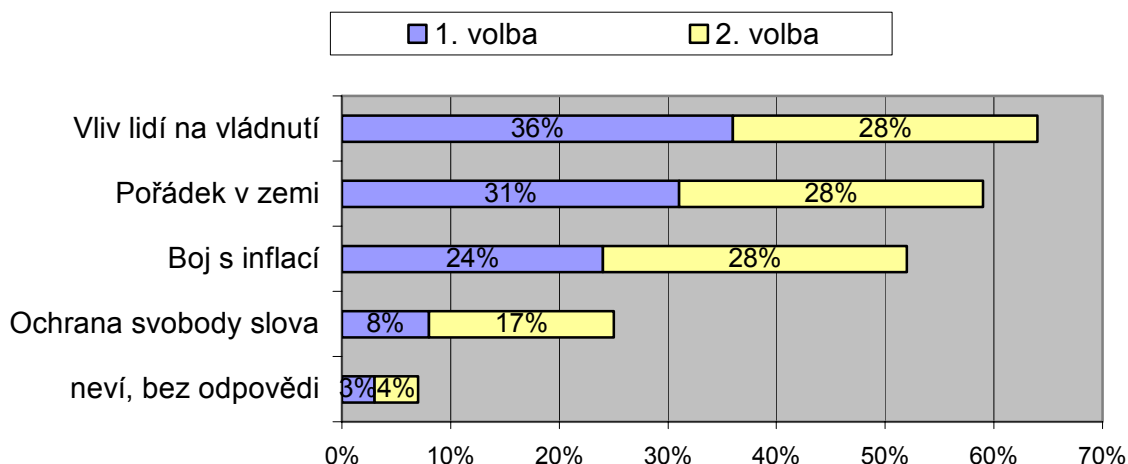
Od průměru Evropské unie se česká populace liší také tím, že dlouhodobě přikládá větší závažnost problematice kriminality a o poznání menší otázkám ekonomické situace. I na dalších místech pomyslného žebříčku zůstávají rozdíly mezi názory v České republice a v evropském průměru dosti patrné. V ČR se stabilizovalo mínění o naléhavosti problematiky penzí, které zůstávají medializovaným problémem a jsou vnímány častěji jako klíčový problém než inflace, která je naopak v průměru EU 25 významnějším tématem než v České republice. Poměrně významný je i rozdíl ve vnímání imigrace a terorizmu: zatímco v EU je mezi dva hlavní problémy řadí jeden ze sedmi občanů, v České republice je to jen jeden z pětadvaceti až třiceti.

Jaké jsou dva nejdůležitější problémy, kterým v současnosti čelí Česká republika?

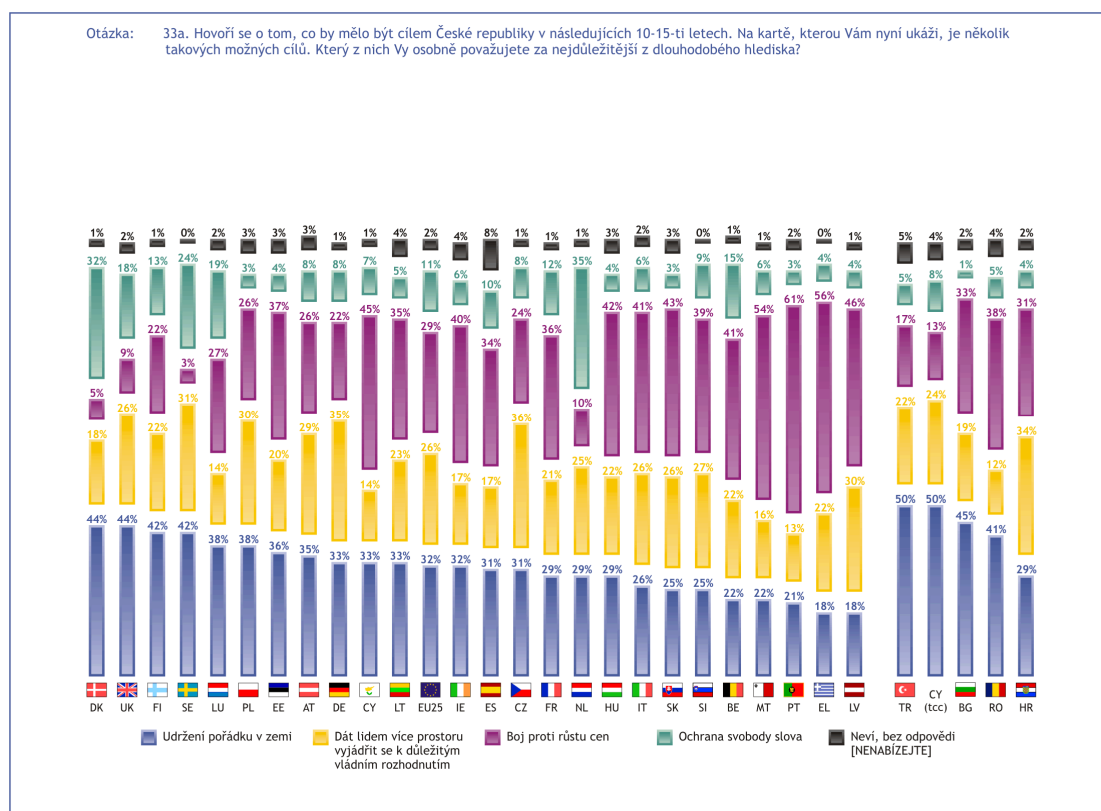
| | ČR | | EU25 | |
|-----------------------------|-----------|-------------|-----------|-------------|
| | Jaro 2005 | Podzim 2005 | Jaro 2005 | Podzim 2005 |
| Zdravotnictví | 33 % | 42 % | 17 % | 15 % |
| Nezaměstnanost | 48 % | 40 % | 50 % | 44 % |
| Kriminalita | 32 % | 33 % | 23 % | 24 % |
| Ekonomická situace | 26 % | 22 % | 27 % | 26 % |
| Důchody, penze | 19 % | 18 % | 11 % | 10 % |
| Rostoucí ceny, inflace | 9 % | 12 % | 16 % | 17 % |
| Daně | 7 % | 7 % | 7 % | 7 % |
| Bydlení | 5 % | 5 % | 5 % | 5 % |
| Přistěhovalectví | 4 % | 4 % | 14 % | 15 % |
| Terorismus | 2 % | 3 % | 10 % | 14 % |
| Vzdělávací systém | 4 % | 2 % | 7 % | 7 % |
| Veřejná doprava | 3 % | 2 % | 2 % | 2 % |
| Ochrana životního prostředí | 2 % | 2 % | 4 % | 4 % |
| Obrana, zahraniční vztahy | 0 % | 0 % | 2 % | 2 % |
| Jiné | 3 % | 3 % | 1 % | 1 % |
| Neví | 0 % | 0 % | 1 % | 1 % |

Eurobarometr se po několika letech vrátil také k otázce hlavních politických cílů na období příštích 10 – 15 let. V nových členských zemích EU byly tyto otázky kladeny poprvé. V České republice se na prvním místě umístil cíl „dát lidem více prostoru vyjádřit se k důležitým vládním rozhodnutím“, který z předloženého seznamu vybraly téměř dvě třetiny Čechů. Tento cíl zaujímá s 59 % první místo i v průměru Evropské unie.

Cíle ČR v následujících 10 - 15 letech



Pro českou i evropskou veřejnost je na druhém místě udržení pořádku v zemi (59 %, průměr EU 25 činí 58 %) a třetí pořadí zaujímá s mírným odstupem boj proti růstu cen (52 %, průměr EU 25 činí o poznání více: 58 %). Ochrana svobody slova se v konkurenci těchto cílů jeví jak české, tak evropské veřejnosti daleko méně podstatným cílem (25 % v ČR, 30 % v EU 25).

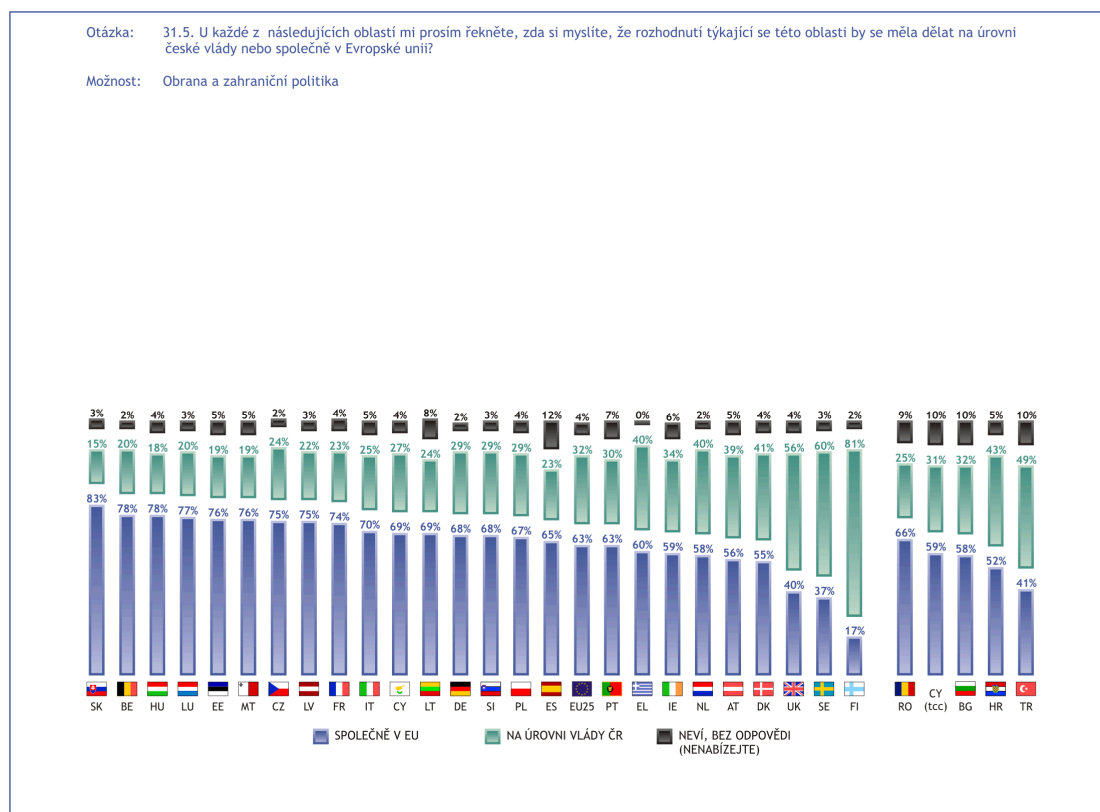


Je patrné, že dlouhodobé priority se v jednotlivých zemích velmi liší. Zatímco v Dánsku a Velké Británii vybralo udržení pořádku v zemi nejvíce lidí (44 %) jako prioritu číslo jedna, v Řecku a v Lotyšsku je tento cíl s 18 % až třetí nejfrekventovanější a výrazně zaostává za bojem proti růstu cen.

1.4 Kompetence na národní a unijní úrovni

V souvislosti s debatou o evropské ústavě se v novém světle objevuje i téma národních a unijních kompetencí. Eurobarometr zachytil názory na to, ve kterých oblastech by mělo rozhodování zůstat v kompetenci národních vlád a ve kterých by naopak mělo být záležitostí Evropské unie jako celku. Ukázalo se, že Česká republika je v této oblasti až na výjimky typickým názorovým reprezentantem nových členských zemí EU. Ve srovnání s průměrem EU 25 však jsou patrné poměrně značné rozdíly.

V závislosti na aktuálním rozložení názorů můžeme sledované oblasti rozdělit do několika skupin. První tvoří ty záležitosti, které by česká veřejnost drtivou většinou svěřila do kompetence společného rozhodování Evropské unie. Patří sem všechny „silové“ politiky (boj proti terorismu, boj proti zločinu, obrana a zahraniční politika) a spolu s nimi vědecký a technický výzkum i ochrana životního prostředí. Příznačné je, že ve všech těchto oblastech by nové členské země včetně ČR svěřily kompetence Evropské unii o poznání častěji než odpovídá průměru názorů za celou EU 25. Kupříkladu v často diskutované oblasti obrany a zahraniční politiky se Česká republika řadí mezi země, kde by kompetence na úrovni Evropské unie doporučovaly přibližně tři čtvrtiny obyvatel (na Slovensku dokonce 83 %). Pouze ve třech členských zemích je zastoupení takového názoru menšinové: ve Velké Británii, Švédsku a především ve Finsku. Z kandidátských zemí je podobně „opatrné“ Turecko, kde by obranu a bezpečnost svěřilo Evropské unii 41 % občanů, ale 49 % by ji raději ponechalo v kompetenci vlastního státu.

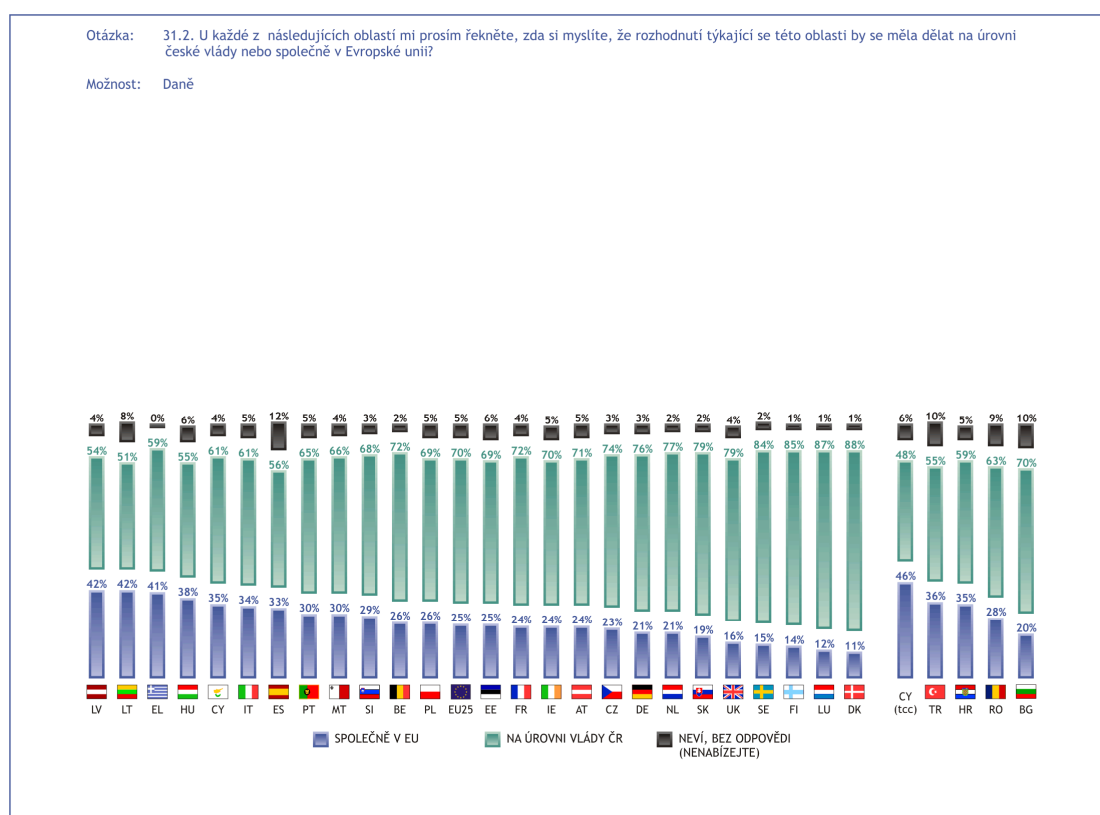


Druhou skupinu představují oblasti, v nichž podpora české veřejnosti rozhodování na úrovni celé EU jen mírně převažuje nad preferencí národní kompetence. Týká se to imigrace, problematiky konkurence a ochrany spotřebitele. Zde se názory v České republice od průměru EU 25 ani od průměru v deseti nových členských zemích příliš neliší.

Do třetí skupiny můžeme zařadit oblasti, v nichž je české veřejné mínění rozpolcené. Jde o podporu regionům s ekonomickými problémy, energetiku, zemědělskou politiku a rybolov. Zde je podíl Čechů, kteří preferují národní kompetenci, podstatně vyšší než v průměru celé Evropské unie i deseti nových členských zemí.

Pokud jde o pestrout paletu sociálních témat, převažují v České republice příznivci rozhodování na národní úrovni. Týká se to vzdělávání (byť v míře menší než odpovídá průměru EU 25), boje proti nezaměstnanosti, zdravotnictví a sociální péče a především důchodů a daní, kde čeští příznivci rozhodování na národní úrovni převažují nad zastánci evropské úrovně rozhodování v poměru 3 : 1. Ani zde se však názorové klima v České republice nevymyká evropskému průměru.

Nejčastějšími příznivci rozhodování na evropské úrovni jsou kupříkladu v otázce daní Lotyšci, Litevci a Řekové, nejméně občanů by národní kompetence v daňové oblasti předalo Evropské unii v Lucembursku a Dánsku.



Na které úrovni by se měla dělat rozhodnutí?

| | | Na úrovni vlády ČR | Společně v EU | Neví, bez odpovědi |
|--|--------|--------------------|---------------|--------------------|
| Boj proti terorizmu | ČR | 10 % | 88 % | 1 % |
| | EU 25 | 19 % | 78 % | 3 % |
| | NČZ 10 | 9 % | 88 % | 2 % |
| Vědecký a technický výzkum | ČR | 18 % | 79 % | 3 % |
| | EU 25 | 26 % | 69 % | 5 % |
| | NČZ 10 | 17 % | 78 % | 4 % |
| Boj proti zločinu | ČR | 24 % | 75 % | 1 % |
| | EU 25 | 38 % | 59 % | 3 % |
| | NČZ 10 | 25 % | 73 % | 2 % |
| Obrana a zahraniční politika | ČR | 24 % | 75 % | 2 % |
| | EU 25 | 32 % | 63 % | 4 % |
| | NČZ 10 | 25 % | 71 % | 4 % |
| Ochrana životního prostředí | ČR | 30 % | 69 % | 1 % |
| | EU 25 | 30 % | 66 % | 4 % |
| | NČZ 10 | 27 % | 71 % | 3 % |
| Imigrace | ČR | 42 % | 56 % | 2 % |
| | EU 25 | 38 % | 57 % | 4 % |
| | NČZ 10 | 30 % | 64 % | 6 % |
| Problematika konkurence | ČR | 42 % | 52 % | 6 % |
| | EU 25 | 43 % | 56 % | 10 % |
| | NČZ 10 | 32 % | 57 % | 11 % |
| Ochrana spotřebitele | ČR | 47 % | 51 % | 2 % |
| | EU 25 | 47 % | 48 % | 5 % |
| | NČZ 10 | 41 % | 54 % | 5 % |
| Podpora regionům s ekonomickými problémy | ČR | 48 % | 50 % | 3 % |
| | EU 25 | 38 % | 57 % | 5 % |
| | NČZ 10 | 30 % | 65 % | 5 % |
| Energetika | ČR | 50 % | 48 % | 2 % |
| | EU 25 | 36 % | 59 % | 6 % |
| | NČZ 10 | 39 % | 55 % | 6 % |
| Zemědělská politika a rybolov | ČR | 49 % | 48 % | 3 % |
| | EU 25 | 43 % | 51 % | 6 % |
| | NČZ 10 | 40 % | 55 % | 5 % |
| Vzdělávání | ČR | 55 % | 44 % | 1 % |
| | EU 25 | 67 % | 29 % | 4 % |
| | NČZ 10 | 59 % | 37 % | 3 % |
| Boj proti nezaměstnanosti | ČR | 58 % | 41 % | 1 % |
| | EU 25 | 57 % | 39 % | 3 % |
| | NČZ 10 | 49 % | 49 % | 2 % |
| Zdravotnictví a sociální péče | ČR | 67 % | 32 % | 1 % |
| | EU 25 | 67 % | 29 % | 4 % |
| | NČZ 10 | 60 % | 37 % | 3 % |
| Důchody | ČR | 72 % | 26 % | 2 % |
| | EU 25 | 74 % | 22 % | 4 % |
| | NČZ 10 | 67 % | 30 % | 4 % |
| Daně | ČR | 74 % | 23 % | 3 % |
| | EU 25 | 70 % | 25 % | 5 % |
| | NČZ 10 | 67 % | 28 % | 5 % |

1.5 Hlavní priority Evropské unie

Respondenti Eurobarometru posuzovali vedle problémů a priorit České republiky, které jsme analyzovali v kapitole 1.3, také priority Evropské unie jako celku. Je možno konstatovat, že názory občanů České republiky se od průměru celé EU 25 liší jen málo a vývojové trendy, které Eurobarometr zaznamenal, se shodují.

Na prvních příčkách se s velkým náskokem umístily úkoly v sociální oblasti: boj proti nezaměstnanosti, bídě a sociálnímu vyloučení. Následuje skupina priorit bezpečnostního typu, do níž patří i bezpečnost ekologická: boj proti organizovanému zločinu a obchodu s drogami, udržování míru a bezpečnosti v Evropě, ochrana životního prostředí a boj proti terorismu. Je příznačné, že důraz na poslední z těchto položek jak v České republice, tak v průměru EU 25 za poslední půlrok významně vzrostl.

Jaké jsou tři nejdůležitější priority Evropské unie?

| | ČR | | EU25 | |
|---|-----------|-------------|-----------|-------------|
| | Jaro 2005 | Podzim 2005 | Jaro 2005 | Podzim 2005 |
| Boj proti nezaměstnanosti | 47 % | 45 % | 47 % | 43 % |
| Boj proti bídě a sociálnímu vyloučení | 47 % | 43 % | 44 % | 44 % |
| Boj proti organizovanému zločinu a obchodu s drogami | 30 % | 29 % | 25 % | 25 % |
| Udržování míru a bezpečnosti v Evropě | 29 % | 28 % | 31 % | 28 % |
| Ochrana životního prostředí | 25 % | 26 % | 19 % | 20 % |
| Boj proti terorismu | 15 % | 24 % | 19 % | 23 % |
| Přibližování se evropským občanům a větší informování o EU, její politice a institucích | 19 % | 18 % | 19 % | 17 % |
| Záruka práv jednotlivce a respektování demokratických principů v Evropě | 16 % | 13 % | 14 % | 12 % |
| Zajištění kvality potravinářských výrobků | 7 % | 12 % | 8 % | 11 % |
| Úspěšné zavedení jednotné evropské měny – eura | 16 % | 12 % | 10 % | 8 % |
| Ochrana spotřebitele a zajištění kvality ostatních výrobků | 8 % | 10 % | 8 % | 8 % |
| Boj proti ilegálnímu přistěhovalectví | 7 % | 7 % | 15 % | 15 % |
| Reforma institucí EU a způsobu jejich fungování | 5 % | 6 % | 5 % | 5 % |
| Přijetí nových členských zemí | 7 % | 5 % | 4 % | 4 % |
| Prosazování politického a diplomatického významu EU ve světě | 6 % | 3 % | 5 % | 4 % |
| Jiné | 0 % | 0 % | 1 % | 1 % |
| Žádná z těchto možností | 0 % | 0 % | 1 % | 1 % |
| Neví, bez odpovědi | 1 % | 1 % | 2 % | 3 % |

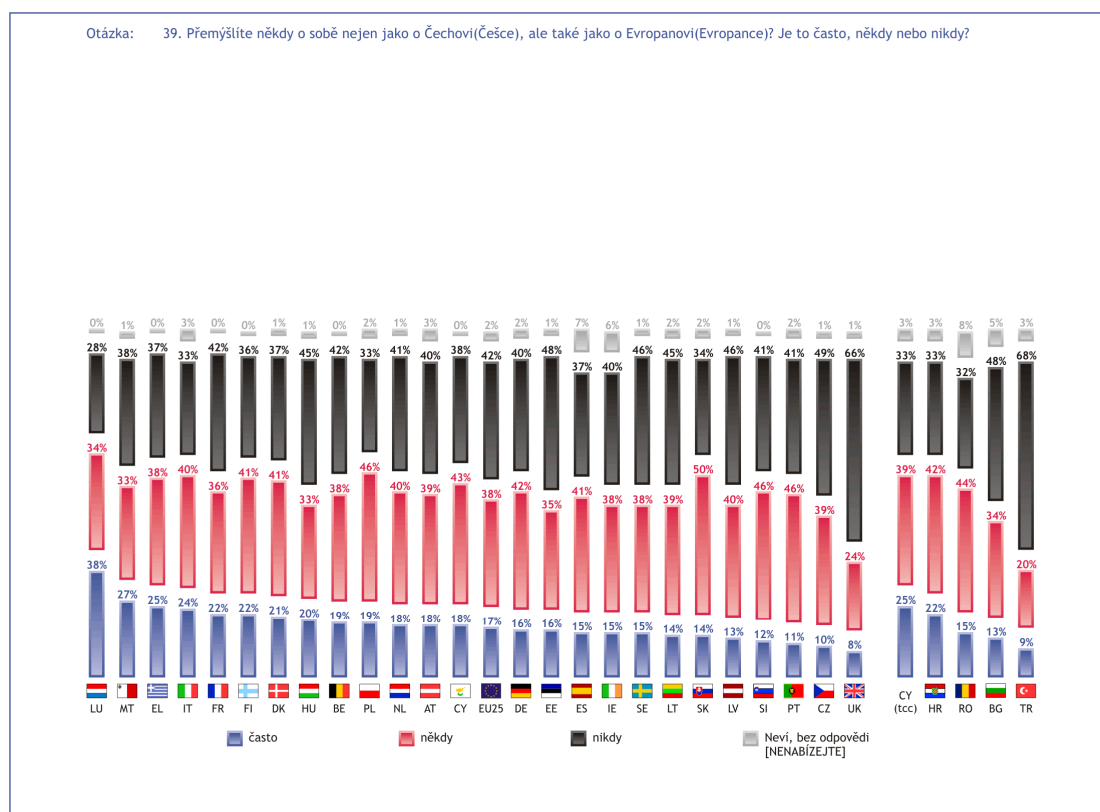
Necelá pětina české i evropské veřejnosti vybrala jako jednu ze tří priorit Evropské unie její přiblížování evropským občanům a větší informování o EU, její politice a institucích. Toto zjištění naznačuje, že Plán D (Demokracie, dialog a diskuse), vyhlášený předsedou Evropské komise panem Barrosoem při jeho návštěvě v Praze na sklonku listopadu 2005, není českou ani evropskou veřejností očekáván s nějakou velkou netrpělivostí. To potvrzuje i umístění takových úkolů, jako je reforma institucí EU a způsobu jejich fungování, přijetí nových členských zemí nebo prosazování politického a diplomatického významu EU ve světě, na samém závěru českého i evropského žebříčku.

Pozornost zaslouží smíšená skupina priorit, která zahrnuje ochranu rozmanitých práv a také otázku zavádění eura. Záruky práv jednotlivce a respektování demokratických principů v Evropě, ochranu spotřebitele a zajištění kvality potravinářských i nepotravinářských výrobků řadí k prioritám Evropské unie přibližně jeden z deseti evropských i českých občanů. Jedinou oblastí, v níž se názorová situace v České republice od průměru Evropské unie podstatně liší, je boj proti ilegálnímu přistěhovalectví. Česká veřejnost, která má s tímto problémem zatím daleko méně zkušeností než občané západoevropských zemí, řadí tento úkol mezi priority Evropské unie s poloviční frekvencí než by odpovídalo průměru EU 25, a to je ještě stále nad průměrem deseti nových členských zemí, který činí 4 %.

2. Jednotlivec a Evropská unie

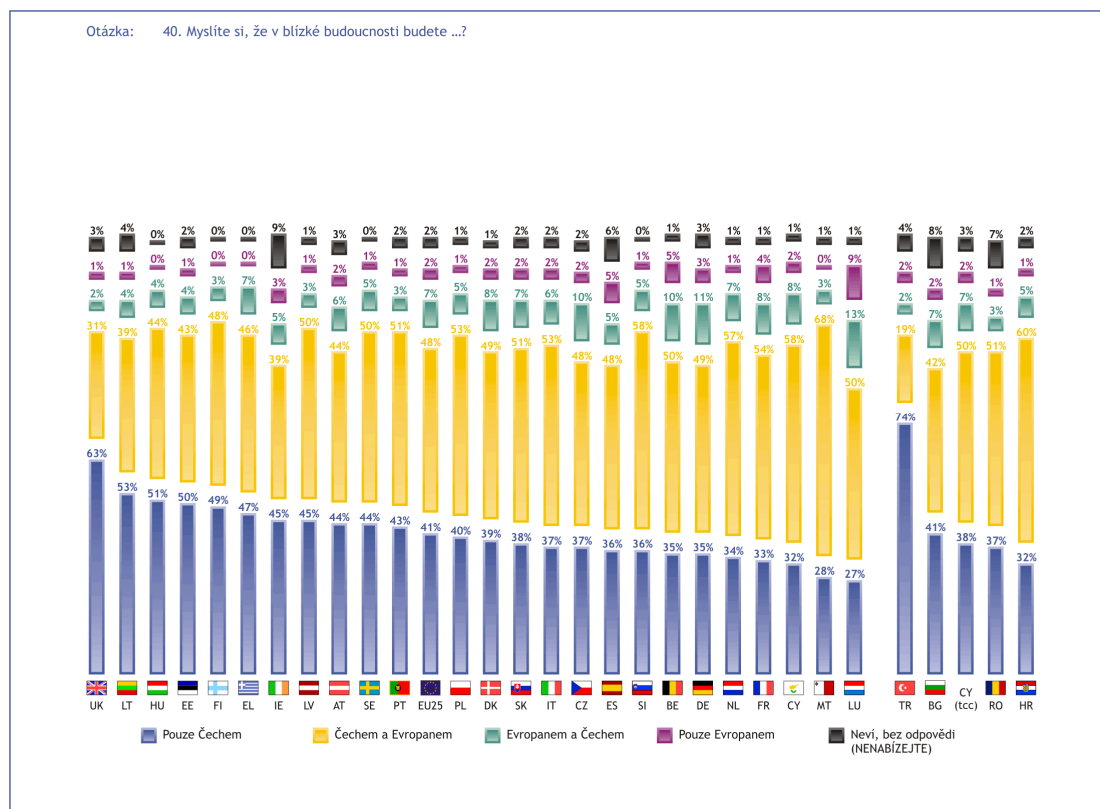
2.1 Pocity národní a evropské identity

Téměř polovina občanů České republiky o sobě aspoň občas uvažuje jako o Evropanech: 10 % „často“ a dalších 39 % „někdy“. V průměru EU 25 je takové uvažování ještě častější, 17 % uvedlo odpověď „často“ a dalších 39 % „někdy“. V průměru deseti nových členských zemí se k 17 % odpovědí „často“ přidává dokonce 43 % odpovědí „někdy“. V ČR o sobě jako o Evropanech významně častěji uvažují lidé ve věku 20 – 24 let a praviceově orientovaní. O svém evropanství přemýšlejí nadprůměrně často především obyvatelé Lucemburska, naopak velmi málo společně s Čechy také Britové a z kandidátských zemí Turci.



Stejně jako většina obyvatel Evropské unie očekávají i Češi, že jejich národní identita bude v blízké budoucnosti důležitější než jejich evropanství. Pocity budoucího evropanství jsou však nezanedbatelné. Jeden úhel pohledu říká, že české identitě bude i v blízké budoucnosti dávat přednost 87 % občanů ČR. Více než třetina Čechů soudí, že v blízké budoucnosti budou pouze Čechy (39 %; v průměru EU 25 je srovnatelná hodnota dokonce 41 %). Dalších 48 % Čechů si myslí, že v blízké budoucnosti budou „Čechy a Evropany“. Variantu, že budou v blízké budoucnosti „Evropany a Čechy“, zvolilo ve výzkumu 10 % české populace, pouze Evropany se budou cítit 2 %. Jiný úhel pohledu však signalizuje, že evropanství je už i pro českou veřejnost důležité. Celkem 60 % Čechů zahrnuje do své budoucí identity tento prvek, i když ne nutně jako dominující – to je dokonce víc než odpovídá průměru EU 25 (57 %).

Největší rozdíly v názorech na tuto otázku zjistil Eurobarometr v závislosti na věku. Pouze Čechy se budou v nejbližší budoucnosti cítit jednak patnáctiletí (60 %), jednak starší občané ve věku 55 a více let (47 %).



Názor, že v budoucnosti budou nositeli pouze své národní identity, sdílí především Turci, z členských zemí pak Britové, s odstupem následovaní Litevci a Maďary. Vysoké procento občanů, kteří spolu se svou národní identitou asi budou sdílet také identitu evropskou, Eurobarometr zjistil v Nizozemsku a především na Maltě.

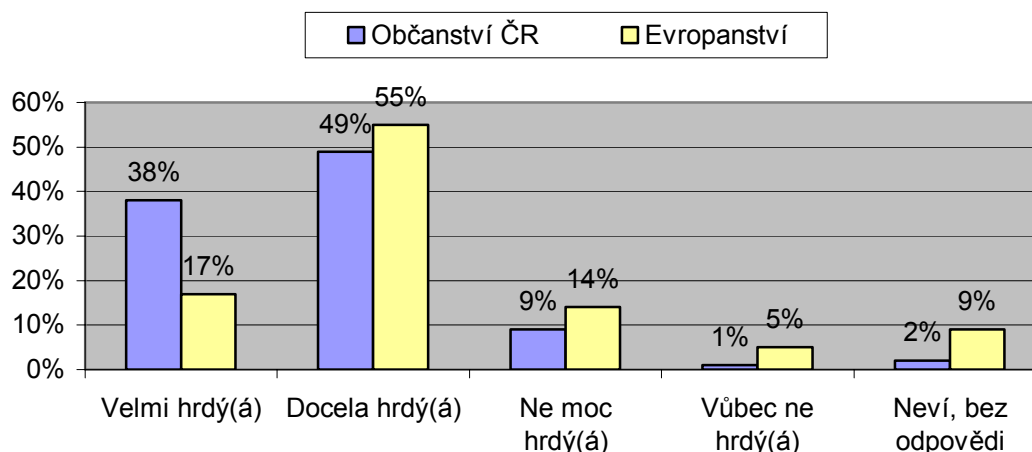
2.2 Hrdost na národní občanství a evropanství

Téměř devět z deseti občanů České republiky (87 %) je hrdých na toto svoje občanství, o poznání méně z nich je hrdých na to, že jsou Evropany (72 %). Za poslední rok od podzimu 2004 se názory ani na jednu z těchto otázek podstatně nezměnily.

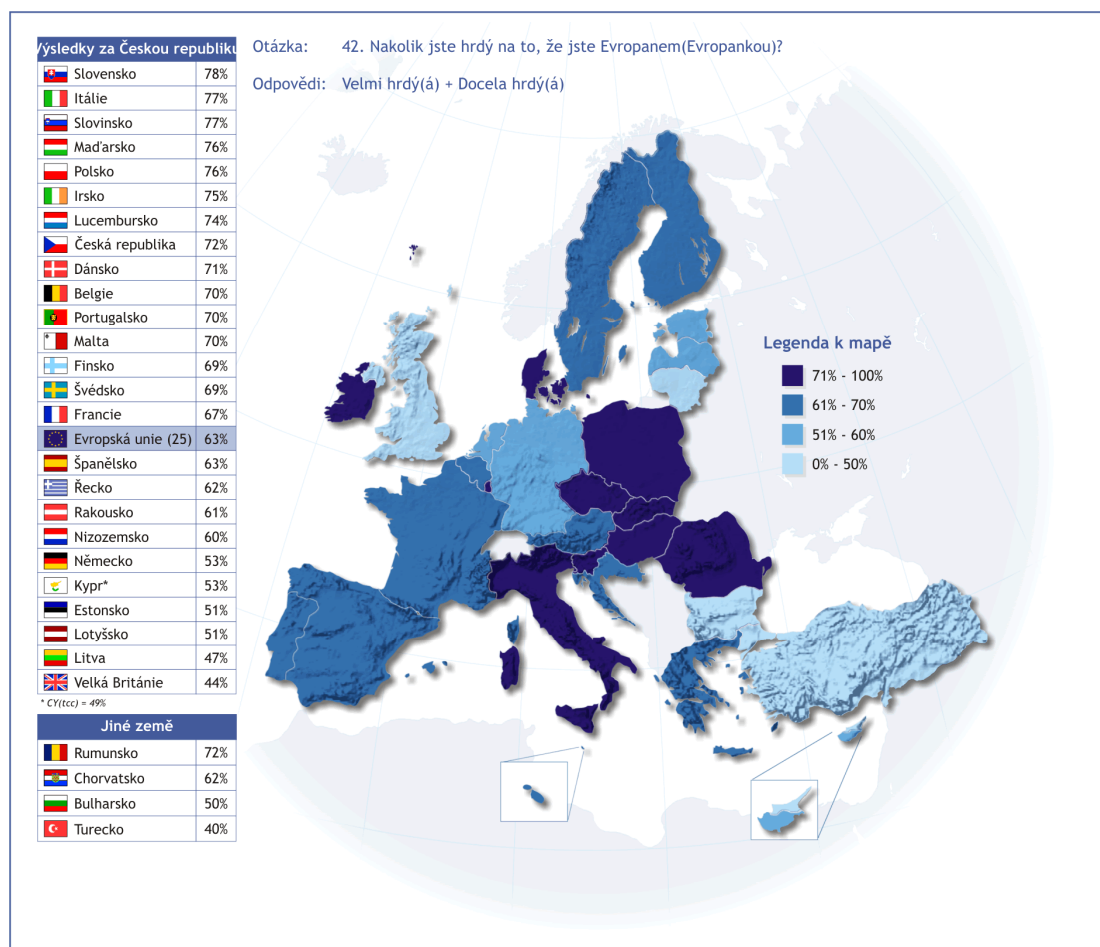
Intenzita hrdosti na české občanství je vyšší, odpověď „velmi hrdý(á)“ je zde více než dvakrát častější než ve vztahu k evropanství. Ve srovnání s průměrem EU 25 jsou Češi na své národní občanství hrdí stejně často, v evropském průměru jsou však odpovědi „velmi hrdý(á)“ zastoupeny dokonce 46 %.

Na to, že jsou Evropany, jsou Češi hrdí častěji než odpovídá průměru EU 25, který představuje 63 % (12 % „velmi hrdý(á)“ + 51 % „docela hrdý(á)“).

Pocity hrdosti v ČR



Podrobnější pohled na mapu výsledků prozrazuje, že není snadné určit faktory, které ovlivňují pocit hrdosti na evropanství. Hladinu 70 % rozšíření těchto pocitů překračuje jak v některých „starých“ členských zemích EU (Dánsko, Irsko, Itálie, Lucembursko), tak v některých z desítky nových členských zemích (Česká republika, Maďarsko, Polsko, Slovensko, Slovinsko) a také v Rumunsku. Není překvapením, že nejnížší úroveň hrdosti na evropanství Eurobarometr naměřil ve Velké Británii.



Hrdost na občanství České republiky je vyšší mezi občany ve věku 55 a více let (47 % odpovědí „velmi hrdý(á)“ a dalších 43 % odpovědí „docela hrdý(á)“). Levicově orientovaní občané jsou méně často „velmi hrdí“ na svoje české občanství (40 %) než ti, kdo se hlásí k pravici (45 %). Opačně je to s hrdostí na evropanství, kde jsou odpovědi „velmi hrdý(á)“ častější ve věkové skupině 20 – 24 let a mezi pravicově orientovanými (25 %).

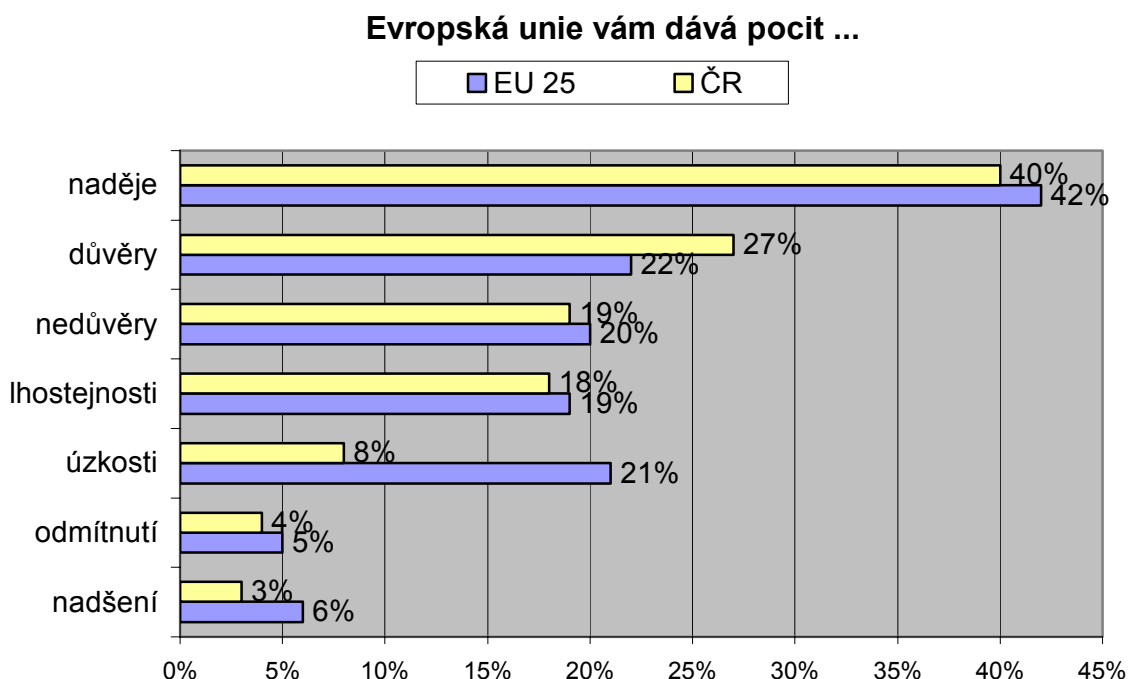
2.3 Jaké pocity vzbuzuje Evropská unie

Pocity, které Evropská unie vzbuzuje v Českých občanech, jsou podobné jako v průměru za celou EU 25. Evropská unie dává lidem nejčastěji pocit naděje, v České republice ovšem nositelů tohoto pocitu od jara ubylo o 7 procentních bodů. Jde patrně o odraz situace, která se vyvinula po odmítnutí Evropské ústavy ve Francii a Holandsku a také v souvislosti s debatou o rozpočtovém rámci EU na léta 2007 – 2013. Na druhé straně občanů, v nichž Evropská unie vzbuzuje důvěru, o tři procentní body přibylo a paralelně o dva procentní body poklesl podíl Čechů, v nichž EU vzbuzuje nedůvěru.

V zásadě beze změny zůstal podíl těch, v nichž Evropská unie vzbuzuje lhostejnost – jak v ČR, tak v průměru EU 25 jde o necelou pětinu občanů.

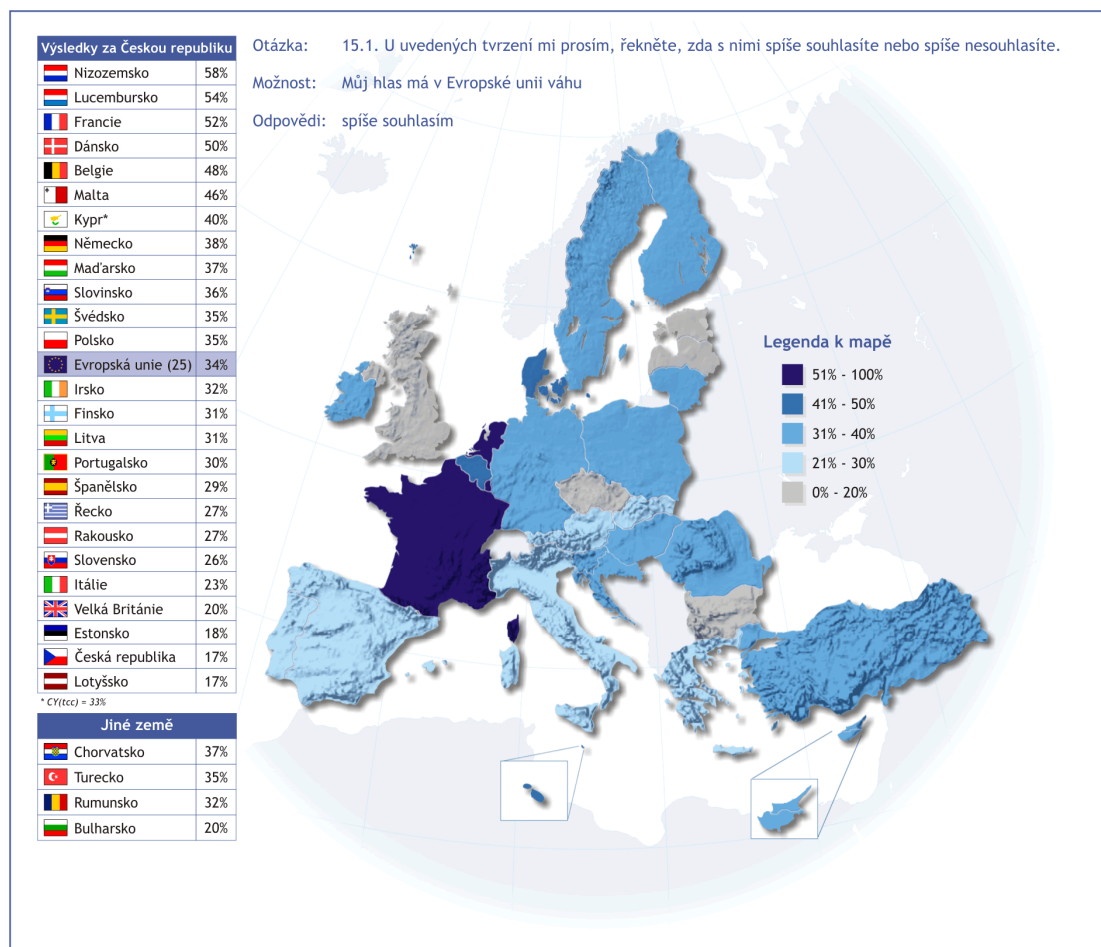
Jedinou oblastí, kde se dojmy Čechů od evropského průměru podstatně liší, jsou pocity úzkosti. Ty Evropská unie vzbuzuje v průměru u pětiny svých občanů (21 %), ale u pouhých 8 % Čechů. Změny oproti jaru 2005 jsou v tomto směru zanedbatelné.

Málo časté pocity spojené s Evropskou unií jsou jak nadšení, tak také odmítnutí. Eurobarometr je zaznamenal v obou svých letošních vlnách pouze v jednotkách procent jak v České republice, tak v průměru EU 25.



2.4 Zapojení občanů do záležitostí Evropské unie

Eurobarometr již podruhé potvrdil, že Čeští občané mají jen zřídka pocit, že by jejich hlas měl v Evropské unii váhu. S takovým výrokiem spíše souhlasí 17 % českých občanů (o 2 procentní body méně než na jaře 2005), zatímco v průměru EU 25 tak smýšlí 34 %. Česká republika tak spolu Lotyšskem, Estonskem, Velkou Británií a zatím nečlenským Bulharskem patří ke státům, kde je pocit, že hlas občana má v Evropské unii váhu, vůbec nejnižší. Na druhé straně v Nizozemsku, Lucembursku a Francii má většina občanů pocit, že jejich hlas v Evropské unii váhu má.



Nově byla do Eurobarometru zařazena série otázek zaměřených na objasnění názorů souvisejících s podílem občanů na evropských událostech. Výsledky ukázaly, že v tomto směru má před sebou Evropská unie ještě řadu úkolů. Podle jasně převládajících názorů by se o zapojení obyvatel do evropských záležitostí měly snažit především vlády včetně té české, evropské instituce i místní zastupitelstva.

Do jaké míry souhlasíte ...?

| | | Rozhodně + spíše souhlasím | Rozhodně + spíše nesouhlasím | Nevím, bez odpovědi |
|--|-------|----------------------------------|------------------------------------|---------------------------|
| Vláda České republiky by se měla více snažit o zapojení obyvatel ČR do evropských záležitostí | ČR | 81 % | 14 % | 5 % |
| | EU 25 | 81 % | 13 % | 5 % |
| Evropské instituce by se měly více snažit o zapojení obyvatel EU do evropských záležitostí | ČR | 78 % | 15 % | 7 % |
| | EU 25 | 78 % | 16 % | 6 % |
| Místní zastupitelstva by se měla více snažit o zapojení obyvatel ČR do evropských záležitostí | ČR | 73 % | 21 % | 6 % |
| | EU 25 | 76 % | 18 % | 6 % |
| Chtěl(a) bych být více zapojen(a) do evropských záležitostí, ale nevím, co bych pro to měl(a) udělat | ČR | 42 % | 55 % | 4 % |
| | EU 25 | 47 % | 49 % | 5 % |
| Cítím se velmi intenzivně zapojený(á) do evropských událostí | ČR | 16 % | 83 % | 1 % |
| | EU 25 | 26 % | 72 % | 3 % |

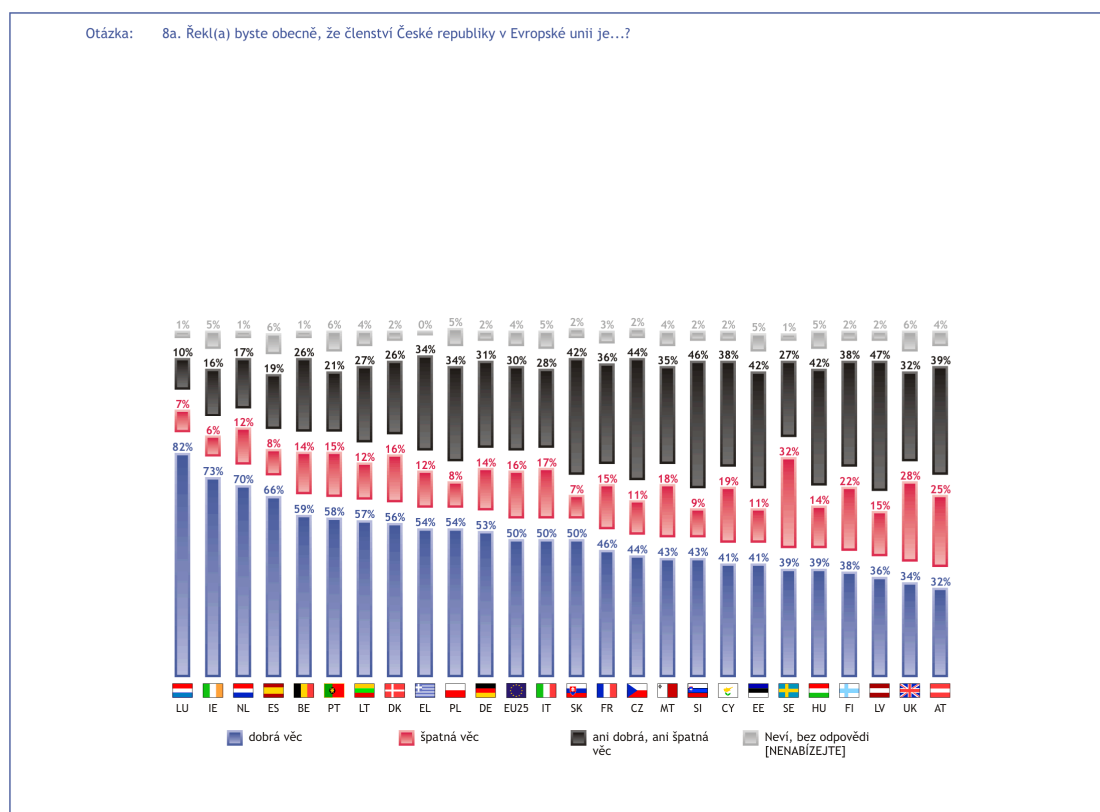
Čtyři z deseti Čechů tvrdí, že by chtěli být více zapojeni do evropských záležitostí, ale nevědí, co by pro to měli udělat. V průměru EU 25 je tento názor ještě častější. Naopak podíl Čechů, kteří se cítí velmi intenzivně zapojeni do evropských událostí (16 %) je ve srovnání s průměrem EU 25 (26 %) i průměrem za deset nových členských zemí (24 %) velmi nízký. Pocit intenzivního zapojení mají častěji lidé ve věku 55 a více let (20 %), pravicově orientovaní (22 %), manažeři (19 %) a podle očekávání obecně lidé, kteří podporují členství ČR v Evropské unii (26 %).

3. Dnešní členství v Evropské unii

3.1 Podpora členství v EU

Zastoupení názorů, že členství v Evropské unii je dobrá věc, pozvolna klesá jak v průměru celé EU 25, tak v České republice. V celé Evropské unii tento názor (přesněji názor, že členství jejich země v EU je dobrá věc) zastává přesně polovina občanů, v České republice už jen 44 % – o pět procentních bodů méně než na jaře 2005. Na špičce žebříčku pozitivního hodnocení členství své země v Evropské unii stojí Lucemburčané, Irové, Nizozemci a Španělé.

Názor, že členství „jejich země“ v Evropské unii je „špatná věc“, zastává v průměru EU 16 % (výrazně více je to ovšem ve Švédsku, Rakousku a Velké Británii), v České republice pak – stejně jako před půl rokem – jen 11 %. Souvisí to s tím, že jak na evropské, tak na české národní úrovni přibývá lidí, kteří zastávají neutrální názory, že členství v EU není ani dobrá, ani špatná věc. Tyto názory se rozšířily především v nových členských zemích: Lotyšsku, Slovinsku, Maďarsku, Estonsku a také na Slovensku. V průměru EU 25 vzrostlo zastoupení názoru, že členství dané země v EU není ani dobrá, ani špatná věc, ze 27 % na 30 %, v České republice dokonce z 39 % na 44 %.



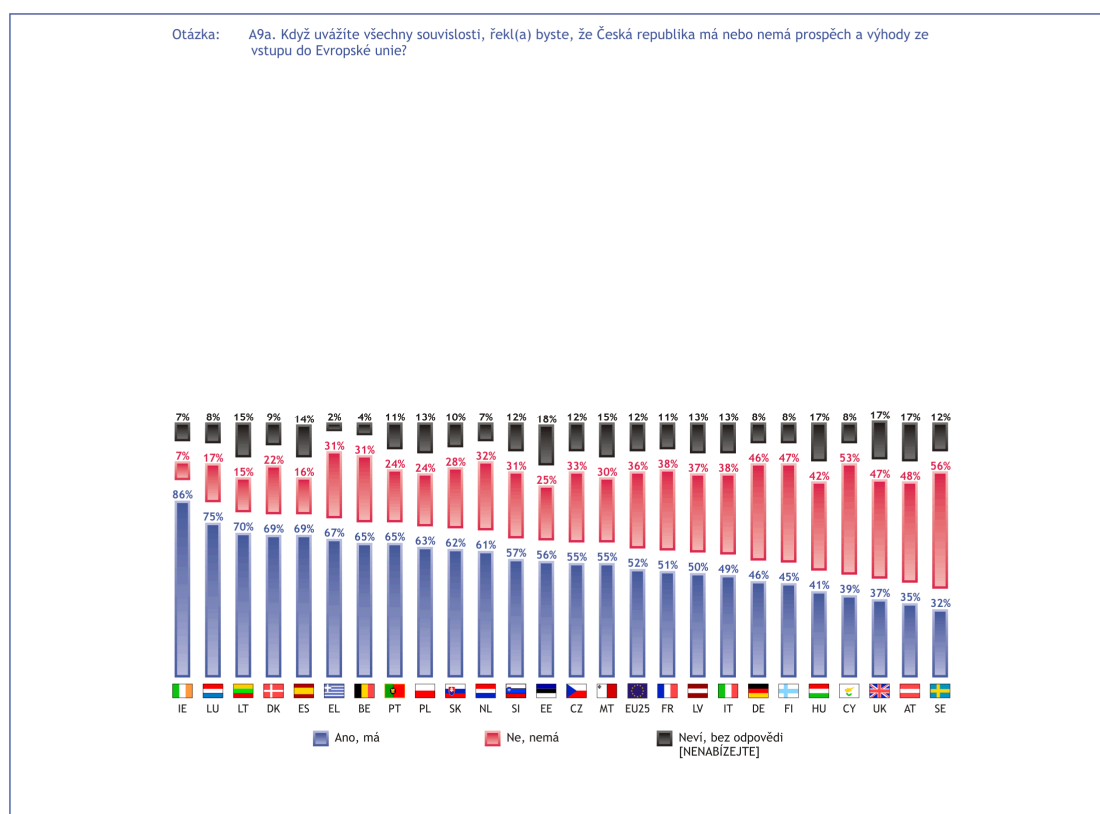
Názor, že členství jejich země v Evropské unii by byla dobrá věc, jasně převažuje v Bulharsku (50 % : 9 % odpovědí „špatná věc“), Rumunsku (61 % : 8 %), Turecku (55 % : 15 %) a v oblastech Kypru, které nejsou pod vládní kontrolou (72 % : 10 %). V Chorvatsku je ovšem nejčastější odpověď, že členství v EU by nebylo ani dobré, ani špatné (37 %), zatímco odpověď „dobrá věc“ uvedlo jen 34 % Chorvatů.

V České republice považují členství v EU častěji za dobrou věc muži (48 %) než ženy (40 %), ženy častěji volí neutrální odpověď „ani dobré, ani špatné“ (48 % proti 39 % mužů).

Jasnými příznivci členství České republiky v EU jsou mladí ve věku 15 – 24 let, za dobrou věc ho považuje 57 % z nich. I v této otázce se jasně projevuje proevropská orientace pravicově orientovaných Čechů, z nichž naše členství v EU považuje za dobrou věc 57 % (mezi středově orientovanými je to 44 % a mezi lidmi, kteří se hlásí k levici, dokonce jen 30 %).

3.2 Výhody a nevýhody členství v EU

I přes určitou míru nejistoty, zda je či není členství České republiky v Evropské unii dobrá věc, je většina českých občanů (55 %) přesvědčena, že Česká republika má z členství v EU prospěch a výhody. Opačný názor zastává třetina české veřejnosti (33 %), zbývajících 12 % neví. Názory české veřejnosti jsou ve srovnání s průměrem EU 25 o tři procentní body optimističtější. Za průměrem deseti nových členských zemí EU však Česká republika – shodou okolností také o tři procentní body – zaostává, tam je celkem 58 % přesvědčeno, že členství jejich země v Evropské unii přináší prospěch a výhody. Nejčastějšími nositeli názorů, že z členství v EU má jejich země prospěch a výhody, jsou Irové a Lucemburčané, z nových členských zemí pak občané Litvy. Skeptičtí jsou především obyvatelé Velké Británie a Rakouska, na Kypru a ve Švédsku se dokonce absolutní většina občanů domnívá, že jejich země z členství v EU prospěch a výhody nemá.



Názor, že jejich země by měla z členství v EU prospěch a výhody, výrazně převažuje v Bulharsku (51 %), Rumunsku (65 %), Turecku (68 %) i v oblastech Kypru, které nejsou pod vládní kontrolou (76 %). V Chorvatsku ho sdílí 48 % občanů, ovšem 41 % Chorvatů si myslí, že by tomu tak nebylo.

V názorech na to, jaký vliv má členství v Evropské unii na vybrané oblasti života, se Češi v mnohém liší od průměru Evropské unie. Nejvíce oceňován je vliv na bezpečnost země, který je podle 80 % Čechů pozitivní (o plných 14 procentních bodů více než odpovídá

průměru EU 25) a jen podle 16 % negativní. Na druhém a třetím místě je oceňován vliv na náš export a na naše služby, za dobrý ho považuje v obou případech 67 % Čechů (jen nepatrně více než představuje průměr EU 25). S jistým odstupem následuje na čtvrtém místě vliv na kvalitu našeho života (podle 64 % Čechů dobrý vliv – opět znatelně častěji než v průměru EU 25, který činí 54 %).

V jediné ze sledovaných oblastí jsou v České republice pozitivní a negativní názory víceméně vyrovnané: 48 % Čechů si myslí, že členství v EU má dobrý vliv na zaměstnanost v naší zemi, 44 % je opačného názoru. V Evropské unii jako celku je však názorová situace ještě méně příznivá, jen 36 % občanů EU 25 si myslí, že členství v EU má dobrý vliv na zaměstnanost v jejich zemi, 54 % soudí, že má vliv špatný.

Jaký vliv má členství v EU na ...?

| | | velmi dobrý vliv | spíše dobrý vliv | spíše špatný vliv | velmi špatný vliv | neví, bez odpovědi |
|--------------------------|-------|------------------|------------------|-------------------|-------------------|--------------------|
| Bezpečnost naší země | ČR | 18 % | 62 % | 14 % | 2 % | 5 % |
| | EU 25 | 12 % | 54 % | 19 % | 4 % | 10 % |
| Náš export | ČR | 16 % | 51 % | 23 % | 4 % | 7 % |
| | EU 25 | 14 % | 49 % | 20 % | 4 % | 13 % |
| Naše služby | ČR | 11 % | 56 % | 20 % | 3 % | 10 % |
| | EU 25 | 8 % | 46 % | 25 % | 5 % | 16 % |
| Naši kvalitu života | ČR | 8 % | 56 % | 23 % | 3 % | 10 % |
| | EU 25 | 8 % | 46 % | 31 % | 5 % | 11 % |
| Náš průmysl | ČR | 10 % | 47 % | 29 % | 8 % | 6 % |
| | EU 25 | 8 % | 43 % | 30 % | 7 % | 12 % |
| Zaměstnanost v naší zemi | ČR | 5 % | 43 % | 33 % | 11 % | 8 % |
| | EU 25 | 5 % | 31 % | 40 % | 14 % | 11 % |
| Naše zemědělství | ČR | 4 % | 17 % | 44 % | 30 % | 6 % |
| | EU 25 | 8 % | 32 % | 37 % | 11 % | 12 % |

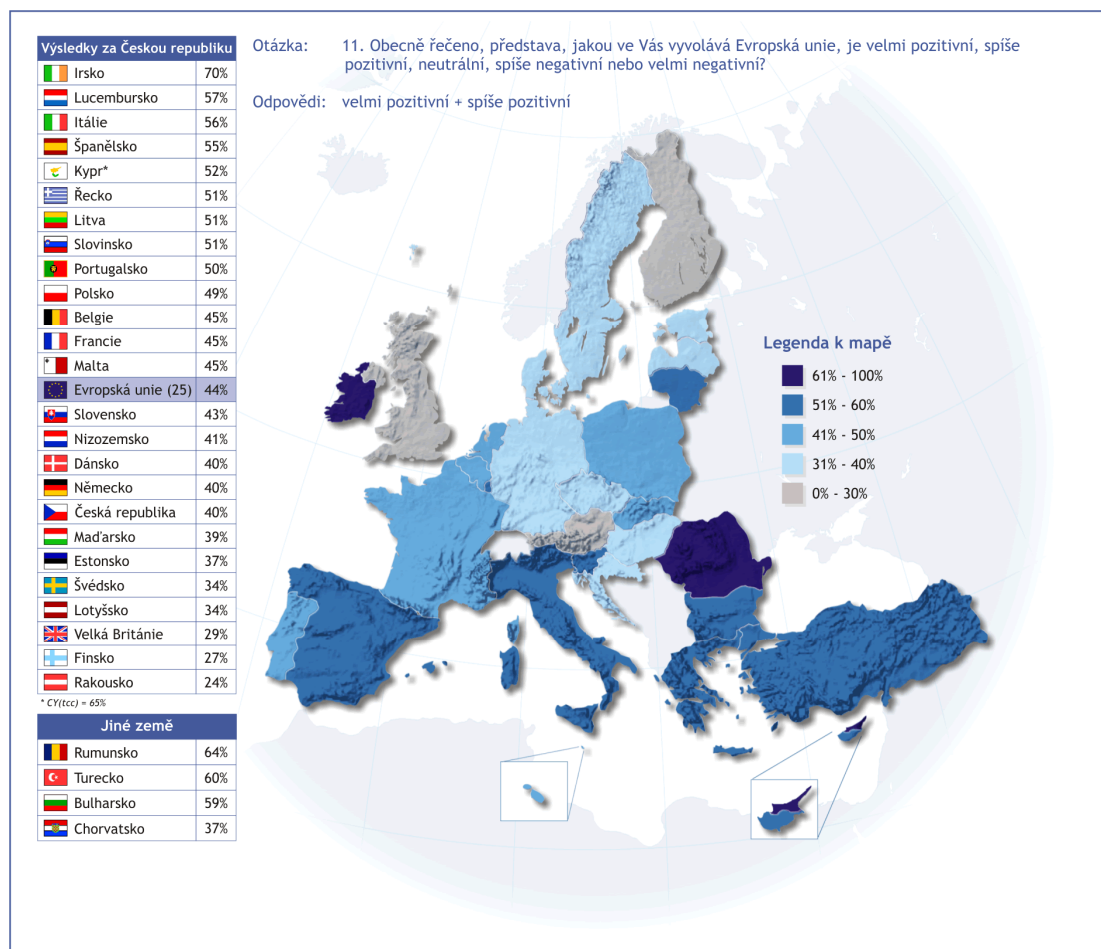
Poslední dva řádky uvedené tabulky ukazují, že problematickou oblastí je pro evropské veřejné mínění zemědělství. V průměru EU 25 si 40 % občanů myslí, že členství v EU má dobrý vliv na zemědělství v jejich zemi, 48 % soudí, že má vliv špatný. V České republice jsou názory ještě kritičtější: dobrý vliv členství v EU na české zemědělství pociťuje pouhých 21 % Čechů, špatný plných 74 %. Česká republika se tak názorově odlišuje od průměru deseti nových členských zemí EU, který vykazuje 46 % pozitivních názorů na národní zemědělství. Podobně skeptičtí jako Češi jsou v tomto směru Chorvati, 34 % z nich si myslí, že by případný vstup jejich země do EU měl dobrý vliv na chorvatské zemědělství, a 58 % soudí, že by vliv byl špatný.

Nositeli názorů, že členství v Evropské unii má špatný vliv na české zemědělství, jsou především příznivci levice (82 %) a středově orientovaní občané (78 %), ale ani přívrženci pravice mezi českými občany kritikou v tomto směru nešetří (67 % z nich si myslí, že členství v EU má na české zemědělství špatný vliv). Studenti jsou jedinou sociodemografickou skupinou, v níž není nositelů kritických názorů na vliv členství České republiky v Evropské unii absolutní většina; 48 % z nich zvolilo negativní odpověď, 41 % pozitivní.

3.3 Vnímání Evropské unie

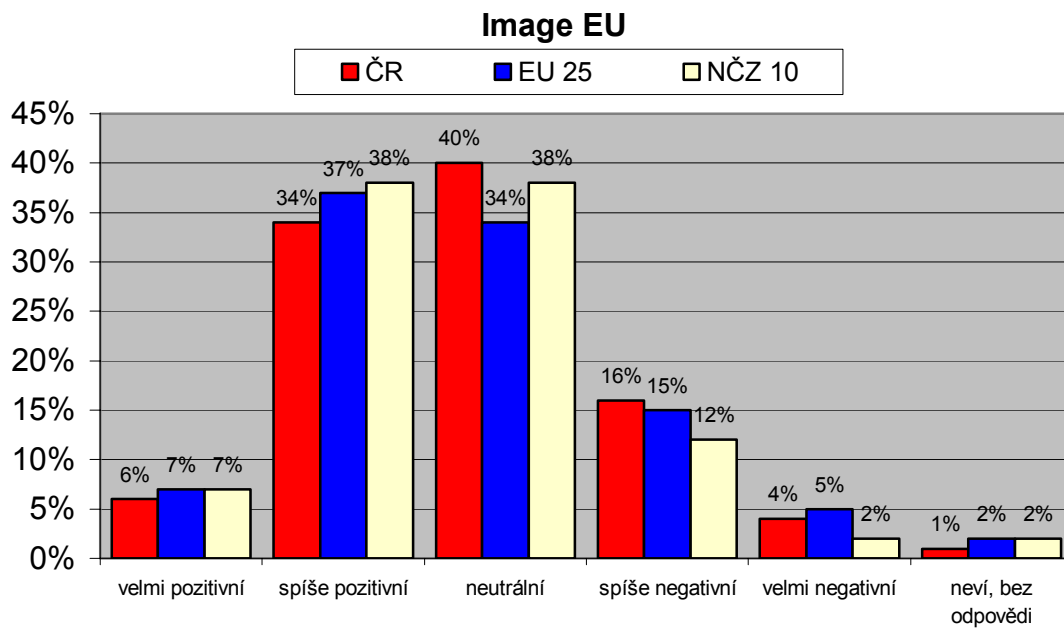
Při souhrnném hodnocení se ukazuje, že Evropská unie není v České republice vnímána špatně, ale podobně jako v celé Evropské unii není její image ani výrazně pozitivní. Celkem 40 % Čechů se přiklonilo k názoru, že představa, kterou v nich vzbuzuje Evropská unie, je

pozitivní, pro 40 % je neutrální a pro 20 % negativní. Česká republika se tak řadí mezi státy, kde jsou pozitivní představy spojené s Evropskou unií zastoupené podprůměrně. Spolu s ČR do této skupiny patří jak některé státy EU 15 (Nizozemsko, Dánsko, Německo, Švédsko a především Velká Británie, Finsko, a Rakousko), tak skupina nových členů (Slovensko, Maďarsko, estonsko, Lotyšsko). Na opačném pólu názorové škály můžeme najít zejména Irsko, kde pozitivní pocity sdílí dokonce 70 % občanů, ale také například Lucembursko, Itálii či Španělsko, z nových členských států pak Kypr, Litvu a Slovinsko. Zajímavé je, že z přistupujících a kandidátských zemí budí EU převážně pozitivní představy jen ve třech: Rumunsku, Turecku a Bulharsku. Chorvatská veřejnost se v tomto směru řadí spíše mezi kritické.



Pozitivní představy vzbuzuje Evropská unie poněkud častěji u mladých Čechů (ve skupině 15 – 24 let 51 %), u studentů (52 %) a manažerů (54 %). Jasně se znovu potvrdila proevropská orientace českých příznivců pravice – mezi nimi budí Evropská unie pozitivní představy v 55 %, u středově orientovaných v 37 % a u levicově orientovaných Čechů v 28 %. Toto zjištění koresponduje se skutečností, že značné procento levicově orientovaných Čechů, velmi často příznivců KSČM, se rekrutuje z řad starších a méně vzdělaných občanů, u nichž lze vystopovat prvky odporu proti otevírání české společnosti světu, obavy z vlivu cizích velmocí a mnohdy i náznaky xenofobie.

Srovnáme-li názorové klima v České republice s průměrnými hodnotami za EU 25 a za deset nových členských zemí, ukazuje se, Česká veřejnost patří spíše ke skeptikům.



4. Vztah k evropským institucím

4.1 Důvěra v Evropské instituce

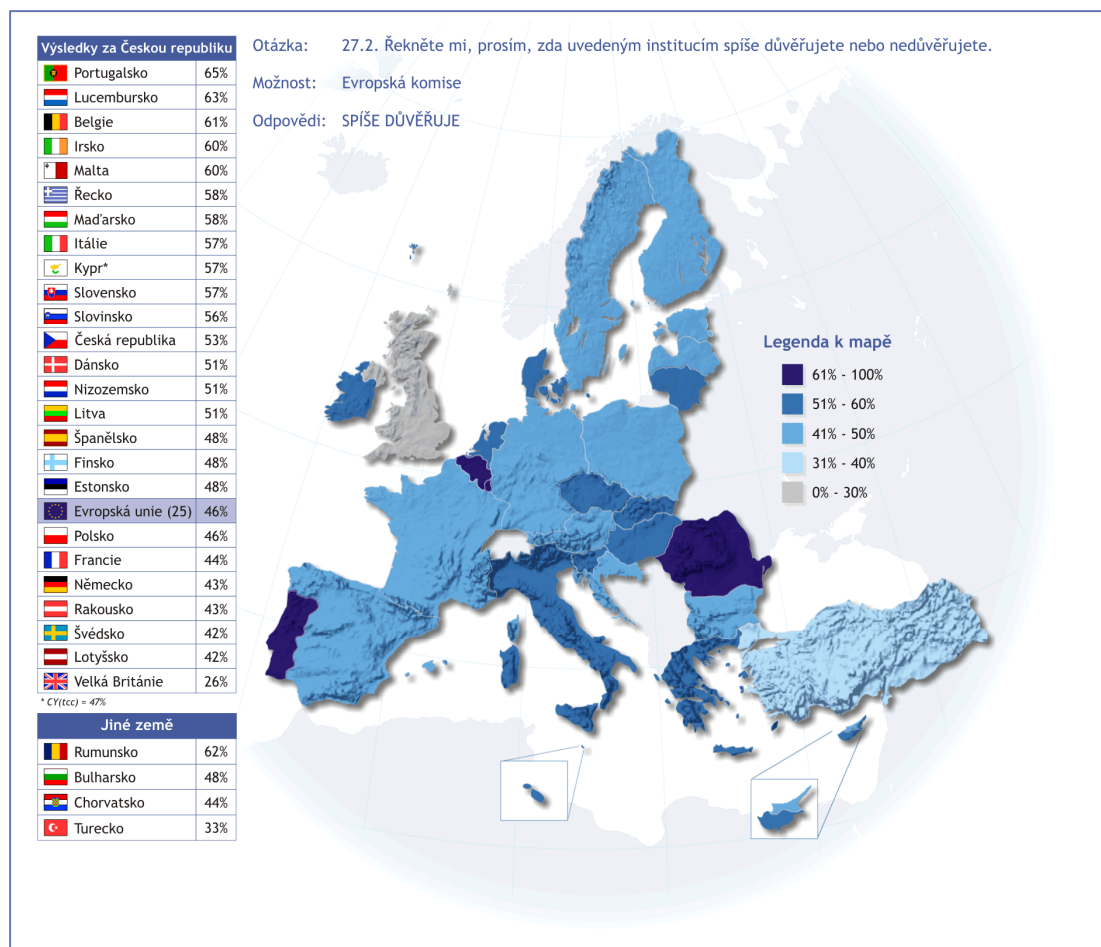
Zatímco své vládě důvěřuje česká veřejnost více než svému parlamentu, ve vztahu k evropským institucím je tomu naopak. Nejdůvěryhodnější institucí Evropské unie je podle českých občanů již delší dobu Evropský parlament, Evropská komise však za ním v důvěryhodnosti zaostává jen nepatrně. Evropskému parlamentu důvěřuje 56 % Čechů – třiapůlkrát více než národnímu parlamentu. „Výkonným“ evropským institucím důvěřují Češi o poznání méně: Evropské komisi 53 %, Radě EU 50 %. V obou těchto případech je v ČR důvěra vůči evropským institucím vyšší než odpovídá průměru EU 25.

Důvěřujete nebo nedůvěřujete následujícím institucím?

| | | Spíše důvěřuje | | Spíše nedůvěřuje | | Neví, bez odpovědi | |
|---------------------------------|-------|----------------|-------------|------------------|-------------|--------------------|-------------|
| | | Jaro 2005 | Podzim 2005 | Jaro 2005 | Podzim 2005 | Jaro 2005 | Podzim 2005 |
| Evropský parlament | ČR | 51 % | 56 % | 33 % | 31 % | 16 % | 13 % |
| | EU 25 | 52 % | 51 % | 31 % | 43 % | 17 % | 16 % |
| Evropská komise | ČR | 46 % | 53 % | 33 % | 29 % | 21 % | 18 % |
| | EU 25 | 46 % | 46 % | 31 % | 33 % | 23 % | 21 % |
| Rada Evropské unie | ČR | 46 % | 50 % | 30 % | 29 % | 24 % | 22 % |
| | EU 25 | 42 % | 40 % | 29 % | 30 % | 25 % | 29 % |
| Evropská centrální banka | ČR | 53 % | 49 % | 25 % | 27 % | 22 % | 24 % |
| | EU 25 | 47 % | 44 % | 27 % | 28 % | 26 % | 28 % |
| Soudní dvůr ES | ČR | 53 % | 46 % | 22 % | 26 % | 25 % | 28 % |
| | EU 25 | 52 % | 48 % | 23 % | 25 % | 25 % | 27 % |
| Evropský ombudsman | ČR | - | 37 % | - | 27 % | - | 37 % |
| | EU 25 | - | 32 % | - | 25 % | - | 43 % |
| Výbor regionů EU | ČR | - | 25 % | - | 29 % | - | 46 % |
| | EU 25 | - | 25 % | - | 26 % | - | 49 % |
| Evropský účetní dvůr | ČR | - | 22 % | - | 29 % | - | 49 % |
| | EU 25 | - | 33 % | - | 27 % | - | 40 % |
| Hospodářský a sociální výbor EU | ČR | - | 30 % | - | 31 % | - | 39 % |
| | EU 25 | - | 28 % | - | 26 % | - | 46 % |

Evropskému parlamentu (ostatně jako většině evropských institucí) důvěřují v České republice především mladí lidé ve věku 20 – 24 let, v rámci toho také studenti, pravicově orientovaní občané, obyvatelé velkých měst – zejména Prahy, lidé pracující v manažerských pozicích.

V souvislosti s referendy o Evropské ústavě ve Francii a Holandsku důvěra v Evropskou komisi na jaře 2005 jak v České republice, tak v celé EU 25 poklesla. Výsledky dosud posledního Eurobarometru ukazují, že tato důvěra se obnovuje. Pro Českou republiku byla naměřena následující frekvence odpovědí „spíše důvěřuje“: podzim 2004 – 51 %, jaro 2005 – 46 %, podzim 2005 – 53 %. Česká republika se důvěrou své veřejnosti vůči Evropské komisi řadí nad průměr Evropské unie po bok Slovenska, Slovinska, Dánska a Nizozemska. Evropské komisi důvěřuje zhruba dvojnásobně více Čechů než své národní vládě.

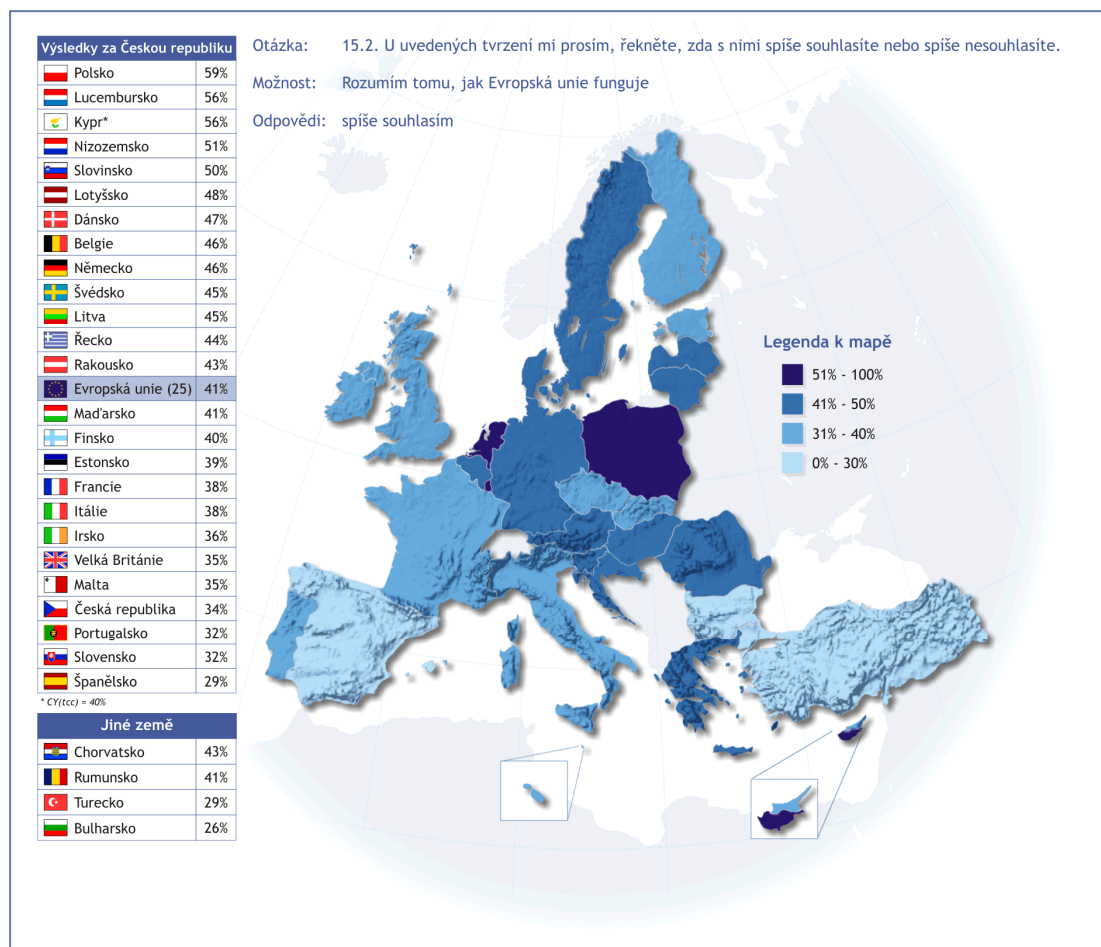


Nositeli důvěry vůči Evropské komisi jsou v České republice především mladí od 20 do 24 let, zejména studenti, a lidé vykonávající svobodná povolání. I když nejdůležitější česká pravicová strana ODS je považována za euroskeptickou, důvěřuje v Evropské komisi 64 % občanů, kteří se hlásí k pravici, 52 % centristicky orientovaných a jen 43 % těch, kteří se hlásí k levici. Důvěra je rozšířenější ve velkých městech. Na venkově je sice nižší, i tam však výrazně převažuje nad nedůvěrou vůči této instituci Evropské unie.

Obecně se dá říci, že mnoha evropským institucím důvěřují Češi více než odpovídá průměru EU 25, existují však i výrazné výjimky: Evropský účetní dvůr neumí téměř polovina české veřejnosti posoudit, i proto důvěra v něj v ČR za průměrem EU 25 značně zaostává.

4.2 Informovanost o Evropské unii

Při posuzování své informovanosti o Evropské unii se Češi poněkud podceňují. Jen třetina (34 %) podle vlastního názoru rozumí tomu, jak Evropská unie funguje – průměr EU 25 činí 41 % a průměr za deset nových členských zemí dokonce 49 %. Česká republika tak společně s Portugalskem, Slovenskem a Španělskem patří k členským zemím, kde je lidí, kteří mají pocit, že fungování EU rozumějí, vůbec nejméně.

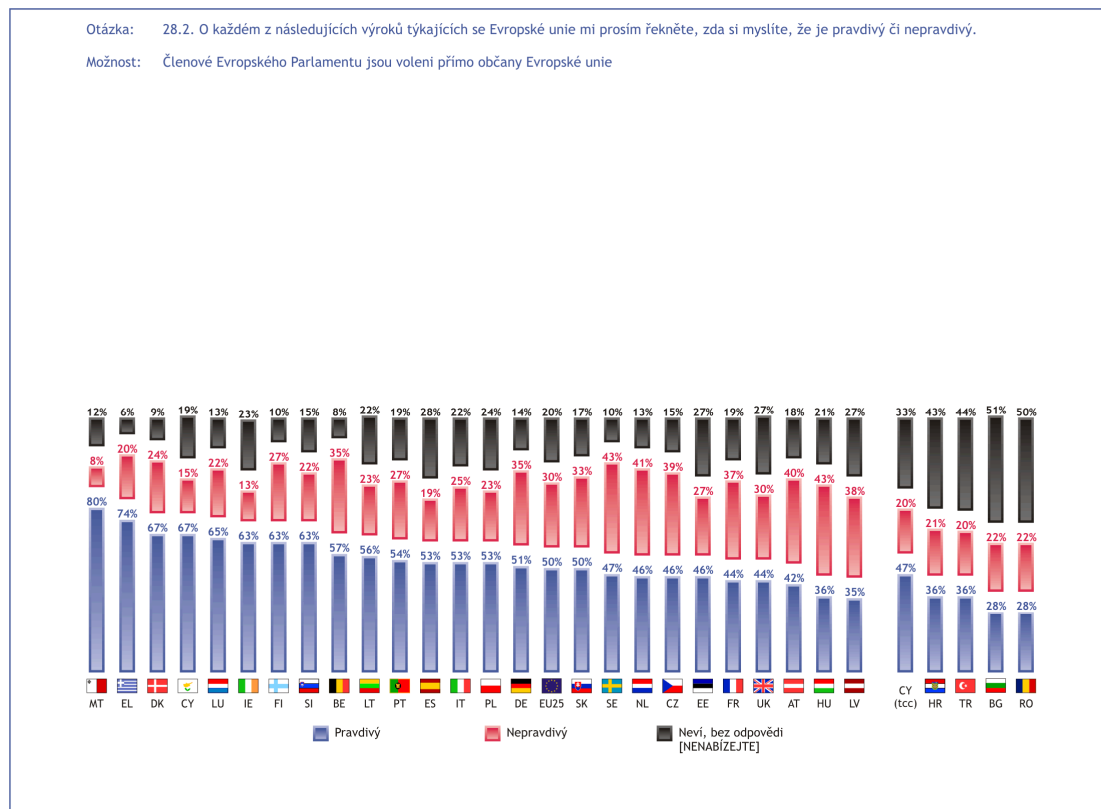


V jiné otázce Eurobarometru respondenti hodnotili na desetibodové škále, „kolik toho o Evropské unii, její politice a institucích vědí“. Většina české populace se stejně jako na jaře 2005 zařazuje do skupiny lidí, kteří o EU vědí málo – 54 % použilo v sebehodnocení na desetibodové škále (1 = vůbec nic o EU nevím, 10 = vím toho o EU hodně) stupeň 1 – 4. Průměr za Českou republiku je 4,4 – to je ovšem lepší výsledek než průměr EU 25 (4,2) i průměr za deset nových evropských zemí (rovněž 4,2). Relativně nejvyšší pocit povědomí o Evropské unii mají v České republice mladí lidé ve věku 20 – 24 let (průměrná hodnota 5,1) a manažeři (5,1), nejmenší naopak patnáctiletí (3,2), ženy v domácnosti (3,6) a nezaměstnaní (3,8).

V testu znalostí o Evropské unii se Češi projevili jako nadprůměrně informovaní – je to však především díky tomu, že v průměru za celou EU je informovanost poměrně nízká. Největší procento českých občanů správně odpovědělo, že EU se neskládá z 15 členských zemí. Debaty kolem odmítnutí Evropské ústavy ve francouzském a nizozemském referendu ovšem zřejmě část Čechů i občanů ostatních zemí Evropské unie znejistily – správných odpovědí jak v České republice, tak v průměru EU 25 ubylo o 5 procentních bodů. Ze všech členských zemí EU nejméně správných odpovědí bylo v Německu (36 %), Velké Británii (36 %) a Itálii (31 %), velmi málo informováni jsou také Bulhaři (23 %), Rumuni (26 %) i Turci (33 %).

Poněkud jiná je situace v otázce přímé volby členů Evropského parlamentu. Přes nárůst podílu správných odpovědí o pět procentních bodů česká veřejnost za průměrem Evropské unie mírně zaostává, a to je padesátiprocentní podíl správných odpovědí v průměru EU 25 nutno považovat za poměrně nízký. Stejně málo jako Češi jsou v tomto směru informováni Švédové (47 %), Kypřané (47 %), Estonci (46 %), Britové (46 %) Francouzi (44 %) a

Rakušané (42 %), ještě méně Maďaři (36 %), Lotyšši (35 %) a občané obou přístupujících i obou kandidátských zemí.

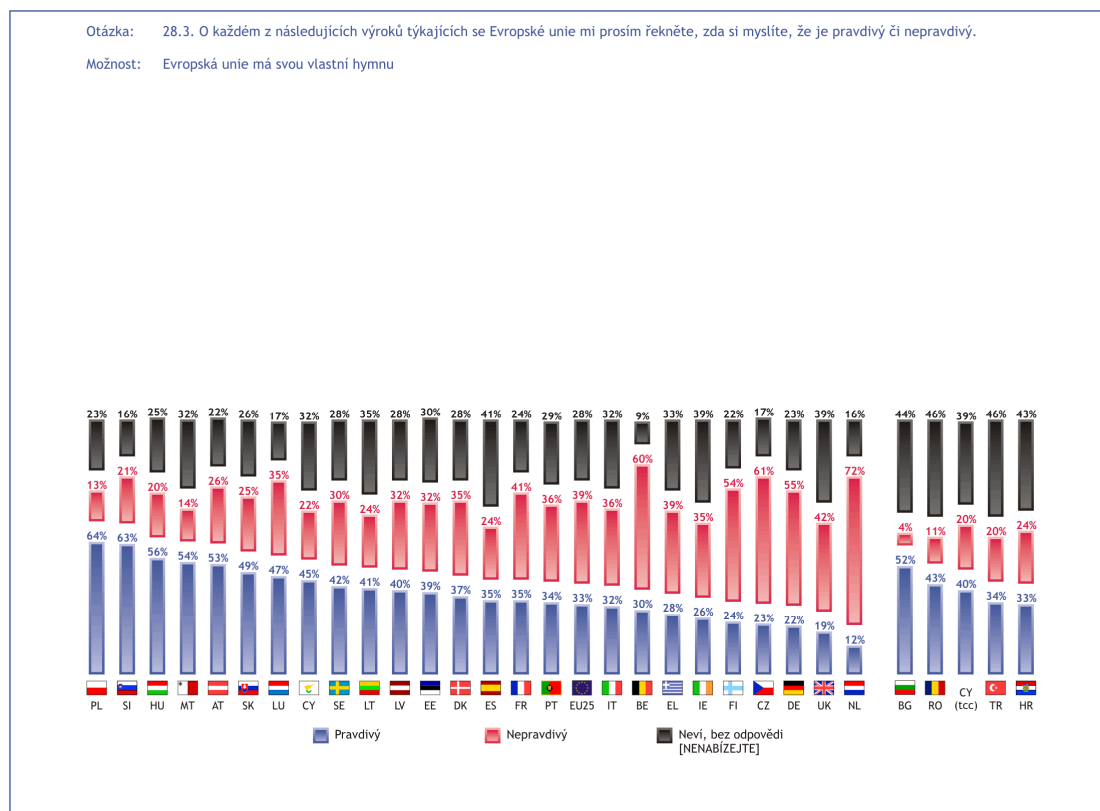


Proces zapomínání historických detailů se zřejmě projevil ve výrazném poklesu zastoupení správných odpovědí na otázku, kdy se konaly poslední volby do Evropského parlamentu: v průměru EU 25 pokleslo zastoupení správných odpovědí o 5 procentních bodů, v České republice dokonce o 13 procentních bodů.

Kviz znalostí o Evropské unii

| | | Správně | | Špatně | | Neví, bez odpovědi | |
|---|-------|-----------|-------------|-----------|-------------|--------------------|-------------|
| | | Jaro 2005 | Podzim 2005 | Jaro 2005 | Podzim 2005 | Jaro 2005 | Podzim 2005 |
| Evropská unie se skládá z patnácti členských zemí | ČR | 52 | 47 | 26 | 29 | 17 | 13 |
| (neplatí) | EU 25 | 49 | 44 | 31 | 53 | 20 | 21 |
| Členové Evropského parlamentu jsou voleni přímo občany EU | ČR | 41 | 46 | 41 | 39 | 17 | 15 |
| (platí) | EU 25 | 50 | 50 | 30 | 30 | 20 | 20 |
| Poslední volby do Evropského parlamentu se konaly v červnu 2002 | ČR | 42 | 29 | 27 | 40 | 31 | 31 |
| (neplatí) | EU 25 | 29 | 24 | 36 | 39 | 35 | 37 |
| Evropská unie má svou vlastní hymnu | ČR | 18 | 23 | 63 | 61 | 19 | 17 |
| (platí) | EU 25 | 36 | 33 | 37 | 39 | 27 | 28 |

Nejméně jsou občané informováni o tom, že Evropská unie má svou vlastní hymnu. V České republice jde o jedinou z otázek tohoto „kvizu“, ve které byl zaznamenán pozitivní posun – nárůst o pět procentních bodů, v průměru EU 25 došlo naopak k poklesu o tři procentní body. Přesto zůstává česká veřejnost v tomto směru spolu s finskou, německou, britskou a nizozemskou jednou z nejméně informovaných. Zajímavé je, že na špici informovanosti o evropské hymně stojí především nové členské země (Polsko, Slovinsko, Maďarsko, Malta a Slovensko), mezi něž se z členů EU 15 zařadilo pouze nedávno přijaté Rakousko.



O tom, že největším příjemcem peněz z fondů Evropské unie je zemědělský sektor, ví pouze 15 % Čechů (na jaře 2005 to bylo 13 %). Ve srovnání s evropským průměrem je to celkem obvyklá úroveň (ne)informovanosti, i když existují země, kde na tuto testovací otázku odpověděla správně více než třetina (Švédsko 37 %) nebo dokonce téměř polovina (Dánsko 45 %). Především díky Polsku je průměrná hodnota za deset nových členských zemí Evropské unie 23 %, tedy podstatně vyšší než v České republice.

Ačkoli administrativní náklady se podílejí na celkových výdajích Evropské unie pouhými 4,5 % a téměř 90 % výdajů je alokováno pro účely hospodářských, sociálních, kulturních a regionálních programů v členských i nečlenských zemích Unie, je v České republice nejčastější názor, že hlavním příjemcem finančních prostředků je sama evropská administrativa, její osobní náklady a výdaje na budovy. Podobně je tomu i v průměru EU 25 a zdá se tedy, že v tomto směru Evropská unie zatím nedokáže dostatečně srozumitelně komunikovat, jakým způsobem jsou finanční prostředky využívány.

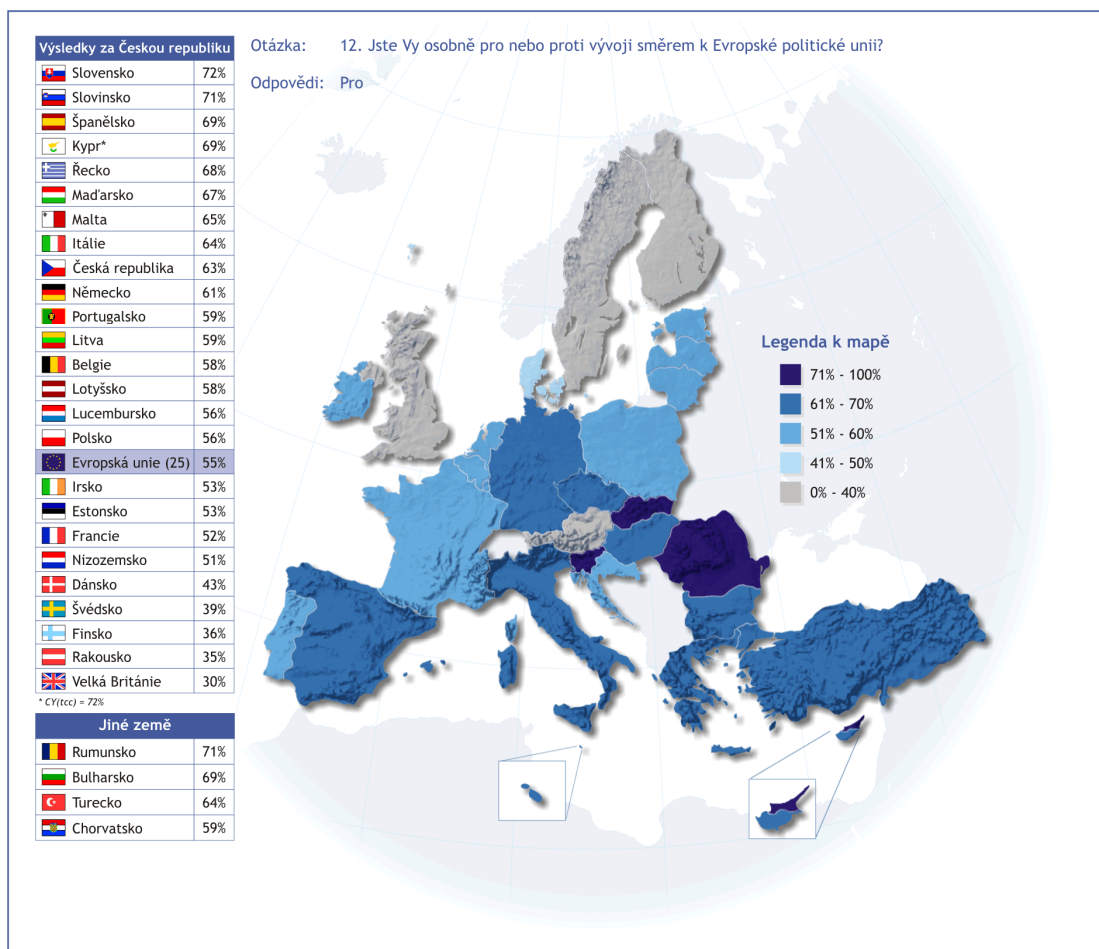
5. Politická unie, Evropská ústava a rozšiřování EU

5.1 Podpora evropské politické unii

Podpora dalšího vývoje EU směrem k politické unii je rozšířenější než odpovídá zastoupení názorů, že členství konkrétní země respondenta je dobrá věc. V České republice je rozdíl skutečně značný: jen 44 % Čechů soudí, že členství ČR v Evropské unii je dobrá věc (viz kapitola 3.1), ale téměř dvě třetiny (63 %) dlouhodobě podporují vývoj směrem k politické unii. Znamená to sice pokles o dva procentní body proti jaru 2005, ale současná úroveň podpory tohoto záměru je stále ještě o 4 procentní body vyšší než v závěru roku 2004. Také šetření, které ve srovnatelném období podzimu 2005 provedly v České republice společně agentury Factum Invenio a STEM, potvrdilo, že příznivci evropské politické unie převažují nad jejími odpůrci v poměru více než 2 : 1. Informace STEM z léta 2005, podle níž české veřejné mínění politické unii nakloněno není, zůstala tedy ojedinělá.

Směřování EU k politické unii podporují především mladí ve věku 15 – 24 let (75 %), studenti (77 %), pravicově orientovaní (72 %) a lidé pracující v manažerských funkcích (75 %). Odpůrce najdeme především ve střední věkové kategorii 40 – 54 let (34 %), mezi levicově orientovanými (39 %) a dělníky (32 %).

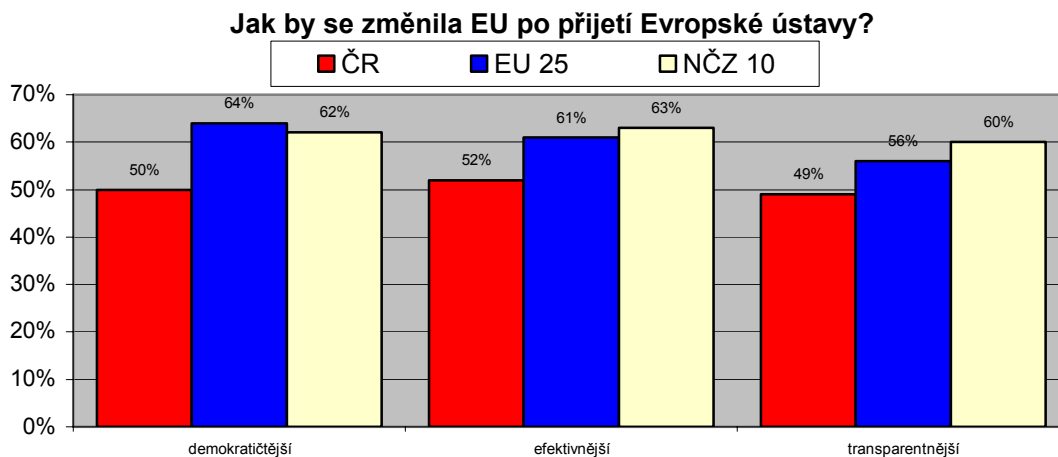
Podporou směřování k Evropské unii patří Česká republika spolu s řadou dalších nových členských zemí na horní příčky pomyslného žebříčku, který vedou Slovensko a Slovinsko (na stejné úrovni jsou také názory v Rumunsku). Ze zemí EU 15 má směřování k politické unii dvoutřetinovou podporu jen ve Španělsku, Řecku (tedy v zemích, které se členy EU staly rovněž relativně nedávno), v Itálii a Německu. Naopak ve Švédsku, Finsku, Rakousku a Velké Británii je podpora tohoto směru vývoje EU jen zhruba třetinová.



Porovnání podle skupin zemí ukazuje, že směřování k Evropské unii má většinovou podporu nejen v nových členských zemích (v průměru 60 %), ale i v zemích EU 15 (54 %). V průměru za celou EU 25 tak dostáváme hodnotu 55 %.

5.2 Názory na Evropskou ústavu

V názorech na přínos Evropské ústavy fungování Evropské unie sice v České republice převažují pozitivní stanoviska nad negativními, český optimismus však ani v tomto směru zdaleka nedosahuje průměru EU 25 ani průměru deseti nových členských zemí.

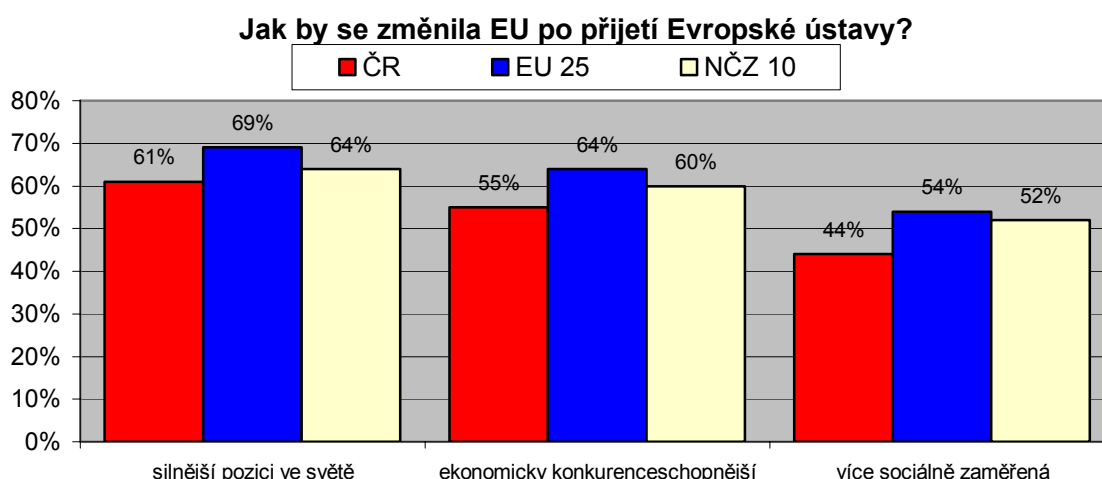


Polovina Čechů si myslí, že pokud všechny členské země přijmou Evropskou ústavu, Evropská unie bude demokratičtější. Třetina je opačného názoru a 16 % neví. Ve srovnání s jarem 2005 v České republice souhlasných názorů na tuto otázku o tři procentní body ubylo a nesouhlasných ve stejné míře přibýlo. V průměru za celou Evropskou unii názor, že pokud všechny členské země přijmou Evropskou ústavu, Evropská unie bude demokratičtější, sdílí stabilně téměř dvě třetiny občanů a průměr za deset nových členských zemí EU je jen o poznání nižší. Češi se v této otázce staví po bok jinak obecně skeptickým Rakušanům a Britům.

Jen nepatrně více občanů České republiky si myslí, že pokud všechny členské země přijmou Evropskou ústavu, Evropská unie bude efektivnější. Rozdíly proti názorové situaci v celé EU 25 i proti průměru deseti nových členských států jsou zde menší, ale Česká republika se znovu řadí mezi státy s relativně malou důvěrou v pozitivní přínosy Evropské ústavy, jakými jsou například Dánsko, Irsko a především Rakousko (48 %) nebo Velká Británie (44 %). Nelze však přehlédnout, že i v těchto zemích – podobně jako v České republice – pozitivní názory na dopady přijetí Evropské ústavy co do efektivity nad negativními výrazně převažují.

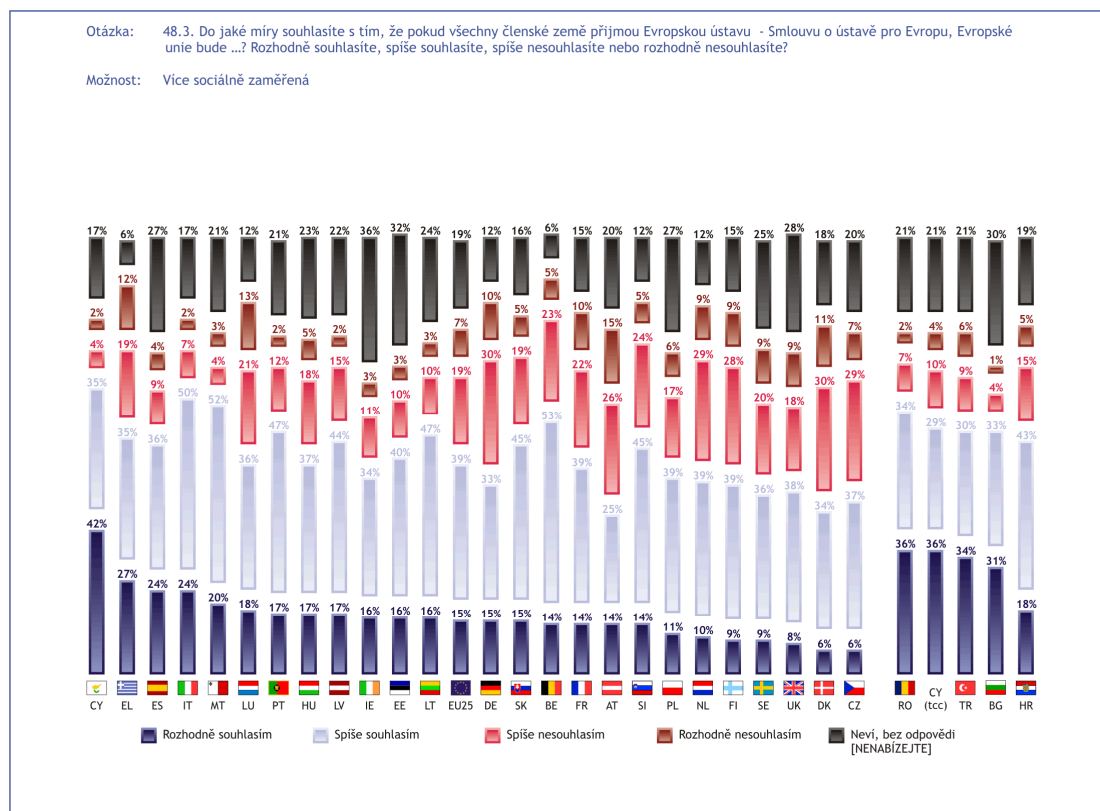
Podobná situace panuje i v otázce vlivu přijetí Evropské ústavy na transparentnost Evropské unie. V České republice převažují názory, že vliv by byl pozitivní, nejsou však v absolutním smyslu slova většinové – poměr je 49 % : 31 %. Průměr zastoupení pozitivních názorů v EU 25 je o sedm procentních bodů vyšší, v deseti nových členských zemích dokonce o 11 procentních bodů vyšší. Nižší úroveň pozitivních očekávání Eurobarometr zjistil především ve Velké Británii (40 %) a v Dánsku (41 %), ale také ve Švédsku (45 %), Irsku (48 %), Rakousku (48 %) a v Litvě (49 %).

Další otázka šetření Eurobarometru zkoumala, jaký vliv by podle názoru občanů mělo přijetí Evropské ústavy všemi členskými státy EU na pozici a zaměření Evropské unie. Ukázalo se, že česká veřejnost je i v tomto směru poměrně málo optimistická. Přesto si téměř dvě třetiny Čechů myslí, že přijetí Evropské ústavy všemi členskými státy EU by přineslo Evropské unii silnější postavení ve světě a jasná většina soudí, že by poté Evropská unie byla také ekonomicky konkurenceschopnější. Ukazuje se, že jak občané států náležejících do EU 15, tak obyvatelé deseti nových členských zemí tendují v průměru k optimističtějším názorům než Češi.



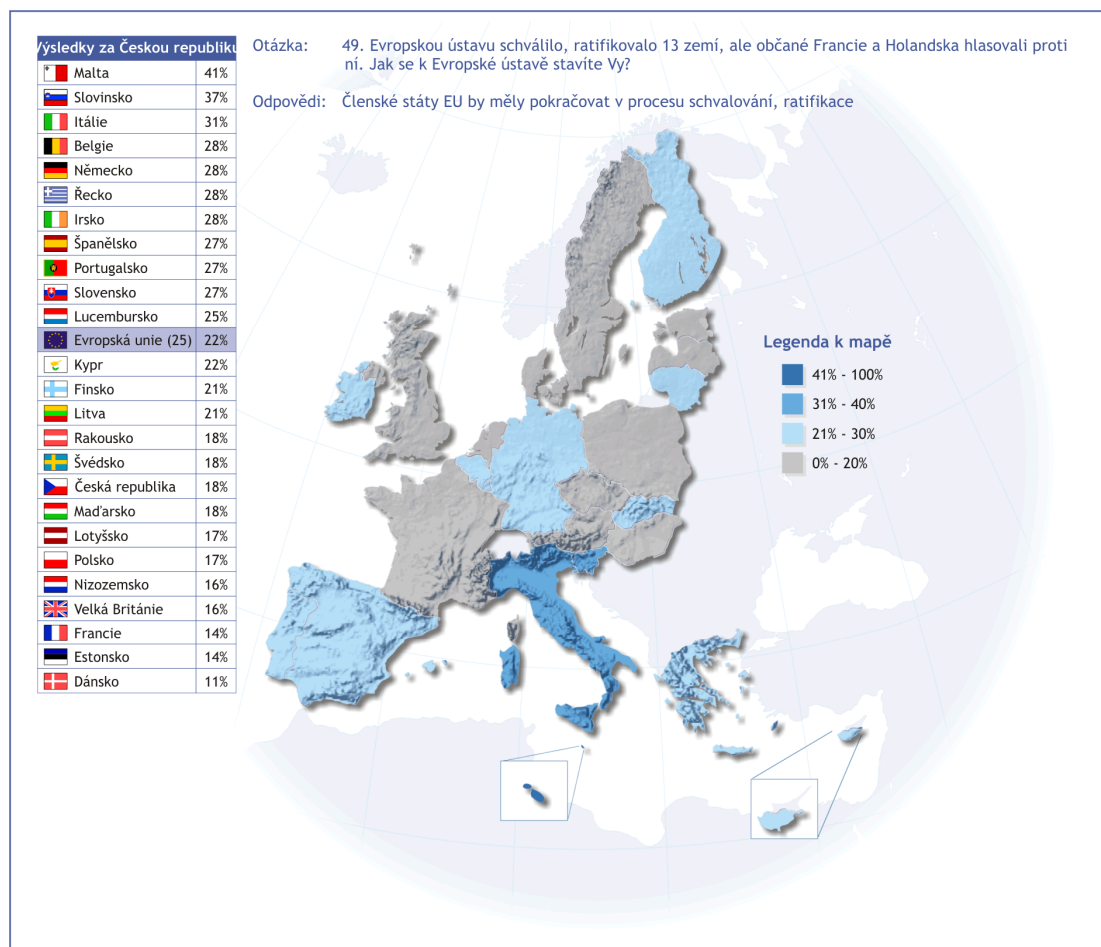
Češi příliš nevěří tomu, že pokud všechny členské země přijmou Evropskou ústavu, Evropská unie bude více sociálně zaměřená – s takovým názorem souhlasí 44 % občanů České republiky, nesouhlasí 36 % a 20 % nemá názor. Změny v čase jsou málo významné a

Češi tak jsou v tomto směru spolu s Rakuškami a Dánskem nejpesimističtějšími z národů, které Eurobarometr zkoumal.



Aktuální vlna výzkumu Eurobarometr se věnovala také názorům na to, zda po odmítnutí Evropské ústavy občany Francie a Nizozemska lidé doporučují v ratifikačním procesu pokračovat, o Evropské ústavě znovu jednat nebo koncept Evropské ústavy opustit. V celé Evropské unii je nejčastější názor, že o Evropské ústavě je třeba znovu jednat – v průměru EU 25 ho zastává 49 %, v deseti nových členských zemích 54 % a podobně v České republice 52 %.

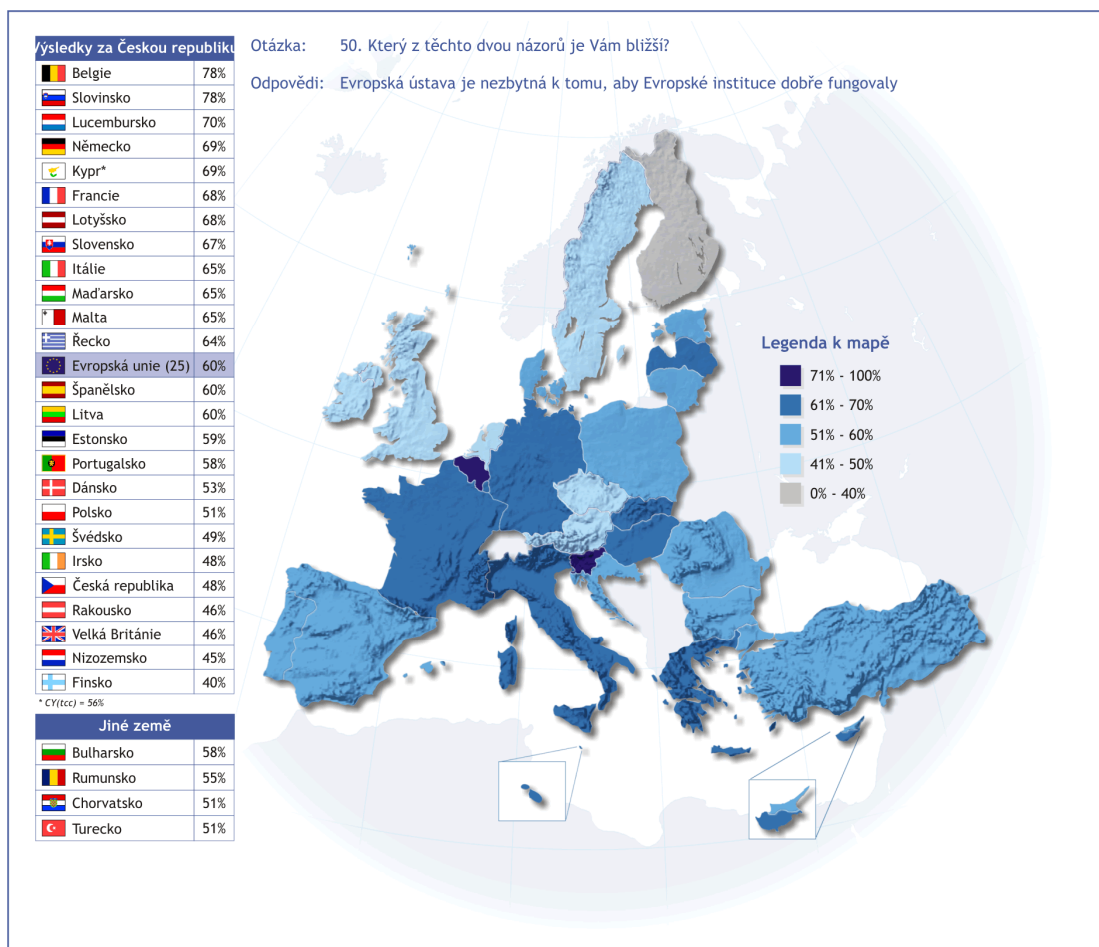
Názor, že v ratifikačním procesu by se mělo pokračovat, je menšinový ve všech zkoumaných zemích. V průměru EU 25 ho zastává 22 %, v deseti nových členských zemích 19 %, v České republice 18 %. Relativně nejvíce nositelů tohoto názoru Eurobarometr zaznamenal na Maltě a ve Slovinsku, naopak nejméně v Dánsku, Estonsku a ve Francii.



Stanovisko, že koncept Evropské ústavy by měl být opuštěn, sdílí 13 % občanů EU 25, resp. 11 % občanů deseti nových členských zemí EU. V České republice však má takový názor 18 % občanů, tedy stejně jako stanovisko, že v ratifikačním procesu by se mělo pokračovat. Příznivci úplného opuštění konceptu Evropské ústavy jsou v České republice příznivci levice (25 %) a zemědělci (28 %)

Názory na to, jak by Evropská unie měla dále zacházet se stávající Evropskou ústavou, je třeba chápat v souvislosti s míněním o nezbytnosti Evropské ústavy pro další fungování EU. Téměř tři čtvrtiny občanů EU 25 si myslí, že Evropská ústava je nezbytná k tomu, aby evropské instituce dobře fungovaly. Nejčastější je tento názor v Belgii a Slovinsku, naopak nejméně častý ve Finsku. Česká republika se řadí mezi země, kde Evropskou ústavu považuje za nezbytnou k tomu, aby evropské instituce dobře fungovaly, méně než polovina veřejnosti. Do téže skupiny s Českou republikou patří také Švédsko, Irsko, Rakousko, Velká Británie, Nizozemsko a Finsko. I zde je však nositelů pozitivních názorů na vliv Evropské ústavy více než nositelů názorů negativních. V Nizozemsku a Finsku názory, že Evropská ústava není nezbytná k tomu, aby evropské instituce dobře fungovaly, dokonce převažují. V České republice je poměr názorů „je nezbytná“ – „není nezbytná“ 48 % : 43 %.

Rozdíly v názorech různých skupin české populace na tuto otázku nejsou výrazné. Nejvyšší zastoupení osob uznávajících nezbytnost Evropské ústavy k tomu, aby evropské instituce dobře fungovaly, bylo zaznamenáno mezi studenty (53 %), mladými lidmi ve věku 15 – 24 let (51 %), v mladší střední generaci 25 – 39 let (50 %) a také mezi lidmi se svobodným povoláním (52 %). Úlohu Evropské ústavy v tomto směru častěji považují za nezbytnou středově a pravicově orientovaní (v obou případech 52 %), mezi levicově orientovanými naopak převažuje názor, že k tomu Evropská ústava nezbytná není.

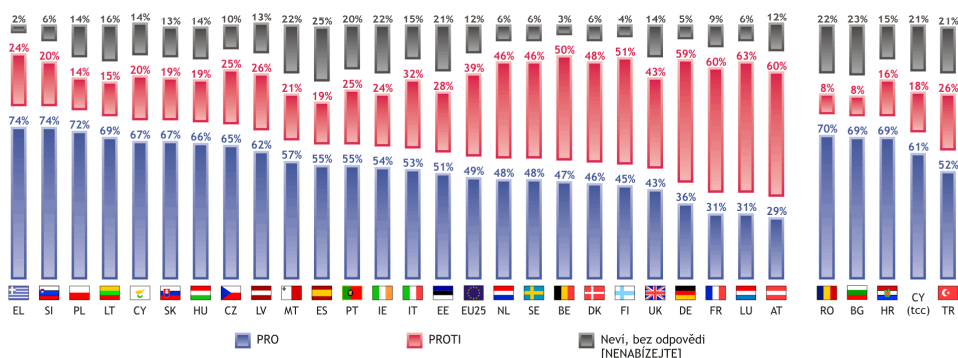


5.3 Podpora budoucímu rozšíření EU

Téměř dvě třetiny České veřejnosti (65 %) jsou pro budoucí rozšiřování Evropské unie v příštích letech, čtvrtina je proti a jeden z deseti českých občanů neví. Změny v názorech za poslední půlrok jsou zanedbatelné. Česká republika se tak řadí mezi země, které jsou daleko více nakloněny rozšiřování Evropské unie než průměr EU 25. Budoucí rozšiřování Evropské unie má největší podporu v Řecku a ve skupině nových členských zemí. Ve Slovinsku a Polsku dosahuje podpora rozšiřování podobně jako v Řecku úroveň téměř tří čtvrtin populace. V Litvě, na Kypru, na Slovensku, v Maďarsku a v Lotyšsku (a také v Bulharsku, Rumunsku a Chorvatsku) je podpora podobně jako v České republice přibližně dvoutřetinová, průměr za deset nových členských zemí činí 69 %. Na opačném pólu nacházíme Německo, Francii, Lucembursko a Rakousko, kde je podpora budoucího rozšiřování zhruba třetinová.

Otázka: 32.4. Jaký je Váš názor na každý z následujících výroků? Řekněte mi prosím u každého z nich, jste-li pro nebo proti tomu.

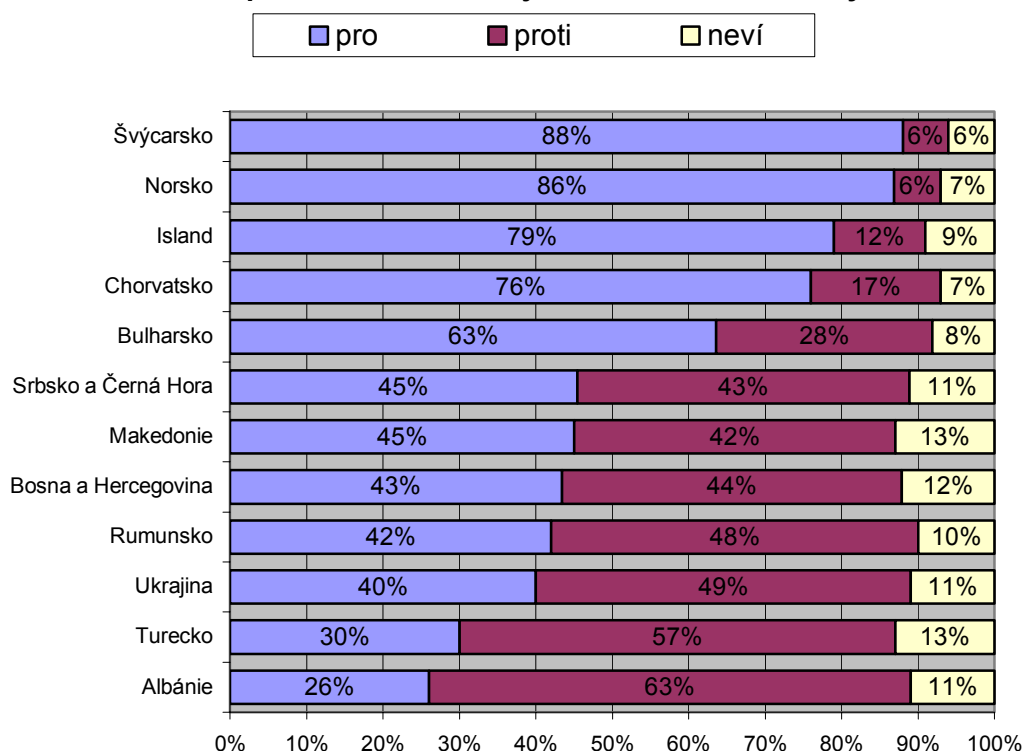
Možnost: Budoucí rozšiřování Evropské unie o další země v příštích letech



V České republice má budoucí rozšiřování EU podporu hlavně mezi mladými lidmi ve věku 15 – 29 let (75 %; mezi studenty dokonce 76 %), s přibývajícím věkem pak zastoupení souhlasných názorů klesá až na 59 % ve skupině 55 a více let. Z pravicově orientovaných podporuje budoucí rozšiřování 72 %, ze středově orientovaných 68 %, na levici jen 51 %.

Stejně jako v minulosti se názory české veřejnosti velmi liší, pokud jde o to, které země by měly být do Evropské unie přijaty. Na čele žebříčku jsou západoevropské země, které členství v EU v minulosti odmítly: Švýcarsko, Norsko a Island. Následuje Chorvatsko s tříčtvrtinovou a Bulharsko s dvoutřetinovou podporou, v obou případech však jsou proti jara 2005 zjištěné hodnoty nižší (o dva, respektive tři procentní body). Přijetí žádné další země do EU nemá mezi českou veřejností většinovou podporu. U tří států vzniklých na teritoriu bývalé Jugoslávie – Bosny a Hercegoviny, Makedonie i Srbska a Černé Hory – a také v případě Rumunska a Ukrajiny jsou tábory českých příznivců a odpůrců přijetí těchto zemí do EU v zásadě vyrovnané a pohybují se nad hranicí 40 %. Zastánců rozšíření Evropské unie o všechny tyto země od jara 2005 ubylo (pokles činí od 4 procentních bodů u Bosny a Hercegoviny až po 8 procentních bodů v případě Makedonie). Nejmenší podporu má rozšíření EU o Turecko a Albánii a také zde byl zaznamenán pokles (o 7, respektive 6 procentních bodů). Je možno vyslovit hypotézu, že úbytek příznivců dalšího rozšiřování Evropské unie o ekonomicky méně rozvinuté země může souviset s diskusemi kolem přípravy rozpočtového rámce EU na léta 2007 až 2013, při nichž zaznívají argumenty o velké finanční zátěži nezbytné podpory těchto států.

Podpora rozšíření EU o jednotlivé země - názory v ČR



V mezinárodním srovnání se ukazuje, že Česká republika není v názorech na rozšiřování Evropské unie o jednotlivé země typickým představitelem skupiny deseti nových členských zemí. Pokud jde o potenciální členství tří západoevropských států (Švýcarska, Norska a Islandu) a Chorvatska, je česká veřejnost „pro“ ještě častěji než odpovídá průměru deseti nových členských zemí a tedy daleko více než v průměru 15 „starých“ členských zemí EU. V otázce přistoupení dalších balkánských zemí je česká veřejnost kdesi mezi úrovní podpory ve „starých“ a „nových“ členských zemích. Speciálně ve vztahu k přistupujícimu Rumunsku je česká veřejnost zhruba stejně skeptická jako občané EU 15. V názorech na rozšíření EU o Ukrajinu, Turecko a Albánii je Česká veřejnost spíše podobná obyvatelům EU 15, u Albánie dokonce ještě skeptičtější.

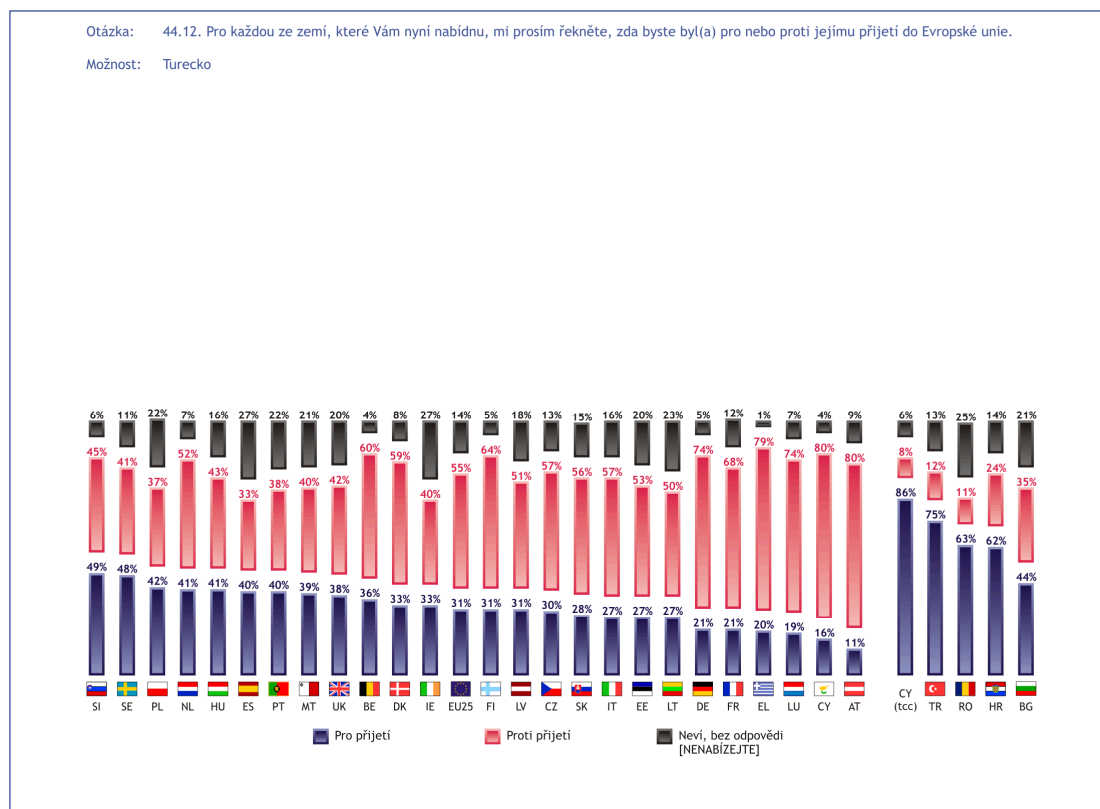
Měly by se tyto země stát členy EU?

| | ČR | EU 25 | EU 15 | NČZ 10 |
|---------------------|------|-------|-------|--------|
| Švýcarsko | 88 % | 77 % | 76 % | 83 % |
| Norsko | 86 % | 77 % | 76 % | 82 % |
| Island | 79 % | 68 % | 67 % | 72 % |
| Chorvatsko | 76 % | 51 % | 47 % | 70 % |
| Bulharsko | 63 % | 48 % | 45 % | 64 % |
| Srbsko a Černá Hora | 45 % | 39 % | 36 % | 50 % |
| Makedonie | 45 % | 41 % | 39 % | 51 % |
| Bosna a Hercegovina | 43 % | 40 % | 39 % | 50 % |
| Rumunsko | 42 % | 43 % | 41 % | 53 % |
| Ukrajina | 40 % | 42 % | 38 % | 57 % |
| Turecko | 30 % | 31 % | 29 % | 38 % |
| Albánie | 26 % | 33 % | 32 % | 40 % |

Snad nejdiskutovanější otázkou budoucího rozšiřování EU je vstup Turecka. Zastoupení souhlasných názorů od jara 2005 pokleslo v průměru EU 25 o dva procentní body, ale pouze

díky změnám názorového klimatu v deseti nových členských zemích – tam totiž pokles představuje 8 procentních bodů, zatímco ve „starých“ členských zemích (EU 15) zůstala podpora rozšíření o Turecko setrvalá.

V žádné členské zemi Evropské unie není názor, že Turecko by mělo být přijato za člena EU, většinový. Existují však státy, kde je pro turecké členství více občanů než proti. Jedná se především o Slovinsko a Švédsko, na mírně nižší úrovni pak Polsko, Španělsko a Portugalsko. Na druhé straně ve většině členských zemí převažuje „proti“. Ze „starých“ členských zemí jde zejména o Rakousko, Kypr, Lucembursko, Řecko, Francii, Německo a Itálii, z nových o Litvu, Estonsko, Slovensko a Lotyšsko. Ve všech přistupujících a kandidátských zemích převažují hlasy „pro“, i když v Bulharsku nejde o absolutní většinu.



V České republice je budoucí členství Turecka v EU podporováno spíše lidmi ve střední věkové kategorii (25 – 39 let: 33 %, 40 – 54 let: 32 %), středově a pravicově orientovanými občany (33 %, resp. 32 %), lidmi ve svobodných povoláních a v manažerských pozicích (v obou skupinách 33 %) a především zemědělci (38 %). Naopak odpůrce má turecké přistoupení zejména mezi levicově orientovanými (65 %) a mezi obyvateli velkých měst (64 %).

Hlavní zjištění

Podzimní vlna Eurobarometru 2005 se uskutečnila v období, kdy už si občané deseti nových členských zemí na členství v Evropské unii víceméně zvykli. Mohli si uvědomit, že obavy z bezprostředních negativních dopadů vstupu do EU se nenaplnily. Současně si ale mohli lépe než v období přistupování uvědomit i složitosti evropského mechanismu, které se promítly do komplikací procesu ratifikace Evropské ústavy i do jednání o rozpočtovém rámci na léta 2007 až 2013.

Veřejné mínění reagovalo na tento vývoj negativně. Názorů, že členství v EU je dobrá věc, v celé unii postupně ubývá – na jaře si to myslelo 55 % občanů Evropské unie, na podzim už jen 50 %. Česká republika v tom není výjimkou, pozitivních názorů ubylo o 5 procentních bodů a o stejnou hodnotu přibylo Čechů, kteří si myslí, že členství v Evropské unii není ani dobrá, ani špatná věc. Znovu se potvrdilo, že proevropsky zaměřeni jsou především pravicově orientovaní Češi.

Image Evropské unie není v České republice špatný, ale podobně jako v celé Evropské unii není ani výrazně pozitivní: 40 % Čechů se přiklonilo k názoru, že v nich vzbuzuje Evropská unie pozitivní představu, pro 40 % je neutrální a pro 20 % negativní. Češi jsou tak o něco skeptičtější než odpovídá průměru celé Evropské unie i deseti nových členských zemí.

Eurobarometr se znovu zabýval aktuální tematikou Evropské ústavy. I po francouzském a nizozemském referendu mezi evropskou veřejností jasně převažuje názor, že Evropská ústava je nezbytná k tomu, aby evropské instituce dobře fungovaly. Podle názoru většiny občanů Evropské unie by to však měla být jiná ústava, o které by se mělo znovu jednat. V České republice je důvěra vůči pozitivnímu vlivu evropské ústavy na fungování institucí nižší, většina Čechů si ale stejně myslí, že o Evropské ústavě by se mělo znovu jednat.

Průzkum potvrdil, že zatímco Češi nedůvěřují svým ústavním institucím (v případě české vlády tato podpora činí 26 % a v případě českého parlamentu dokonce jen 16 %), institucím Evropské unie důvěřují ve větší míře: Evropské komisi 53 % (o sedm procentních bodů více než před půl rokem), a Evropskému parlamentu 56 % (o pět procentních bodů více než na jaře 2005).

Mezi priority Evropské unie řadí česká veřejnost především úkoly v sociální oblasti – boj proti nezaměstnanosti, bídě a sociálnímu vyloučení. Následuje skupina priorit bezpečnostního typu, do níž patří i bezpečnost ekologická: boj proti organizovanému zločinu a obchodu s drogami, udržování míru a bezpečnosti v Evropě, ochrana životního prostředí a boj proti terorismu. Je příznačné, že důraz na poslední z těchto položek jak v České republice, tak v průměru EU 25 za poslední půlrok významně vzrostl.

Nezaměstnanost patří, podobně jako v ostatních zemích Evropské unie, i v České republice k nejintenzivněji vnímaným tématům. Procento občanů, kteří ji řadí mezi dva nejvýznamnější problémy, však pokleslo v průměru EU 25 z jarních 50 % na 44 % a v České republice dokonce o osm procentních bodů na úroveň 40 %. Pozitivním zjištěním Eurobarometru je fakt, že nezaměstnanost vnímá jako problém už o čtrnáct procentních bodů méně Čechů než na podzim roku 2004. Nezaměstnanost přitom spolu se zdravotnictvím a sociální péčí, důchody a daněmi patří mezi oblasti, které by Češi raději nechali v kompetenci ústavních institucí. Naproti tomu všechny „silové“ politiky (boj proti terorismu, boj proti zločinu, obranu a zahraniční politiku) a spolu s nimi vědecký a technický výzkum i ochranu životního prostředí by česká veřejnost drtivou většinou svěřila do kompetence společného rozhodování Evropské unie. Příznačné je, že ve všech těchto oblastech by občané nových členských zemí včetně ČR svěřili kompetence Evropské unii o poznání častěji než „staré“ země EU 15.

V souvislosti s aktuálním českým politickým diskursem, v jehož rámci se projevují spory o způsoby financování zdravotní péče i o vlastnické vztahy vůči jejím poskytovatelům (zejména nemocnicím), se na první příčku českého žebříčku vyhouply problémy zdravotnictví, které v současné době vnímá jako jeden z nejdůležitějších problémů 42 % Čechů, tedy více než dvojnásobek úrovně z podzimu loňského roku. Rozdíly mezi tím, jak zdravotnictví vnímá průměrný Čech a průměrný Evropan, tím narostly na 27 procentních bodů.

Eurobarometr opakovaně potvrdil, že Čeští občané mají jen zřídka pocit, že by jejich hlas měl v Evropské unii váhu. Podíl Čechů, kteří se cítí velmi intenzivně zapojeni do evropských událostí (16 %) je ještě nižší než odpovídá průměru EU 25 i průměru za deset nových členských zemí. Čtyři z deseti Čechů tvrdí, že by chtěli být více zapojeni do evropských záležitostí, ale nevědí, co by pro to měli udělat. Podle jasně převládajících názorů by se o zapojení obyvatel do evropských záležitostí měly snažit především vlády včetně té české, evropské instituce i místní zastupitelstva.

Podpora dalšího vývoje Evropské unie směrem k politické unii je rozšířenější než odpovídá zastoupení názorů, že členství konkrétní země respondenta je dobrá věc. V České republice je rozdíl skutečně značný: jen 44 % Čechů soudí, že členství ČR v Evropské unii je dobrá věc, ale téměř dvě třetiny (63 %) dlouhodobě podporují vývoj směrem k politické unii. Znamená to sice pokles o dva procentní body proti jaru 2005, ale současná úroveň podpory tohoto záměru je stále ještě o 4 procentní body vyšší než v závěru roku 2004. Také šetření, které ve srovnatelném období podzimu 2005 provedly v České republice společně agentury Factum Invenio a STEM, potvrdilo, že příznivci evropské politické unie převažují nad jejími odpůrci v poměru více než 2 : 1. Informace STEM z léta 2005, podle níž české veřejné mínění politické unii nakloněno není, zůstala tedy ojedinělá.

Téměř dvě třetiny české veřejnosti jsou pro budoucí rozšiřování Evropské unie v příštích letech, čtvrtina je proti a jeden z deseti českých občanů neví. Česká republika se tak řadí mezi země, které jsou daleko více nakloněny rozšiřování Evropské unie než průměr EU 25. Nejčastěji by si Češi v Evropské unii přáli západoevropské země, které členství v minulosti odmítly: Švýcarsko, Norsko a Island. Následuje Chorvatsko s třičtvrtinovou a Bulharsko s dvoutřetinovou podporou, v obou případech však jsou proti jaru 2005 zjištěné hodnoty nižší. Přijetí žádné další země do EU nemá mezi českou veřejností většinovou podporu. U tří států vzniklých na teritoriu bývalé Jugoslávie (Bosny a Hercegoviny, Makedonie i Srbska a Černé Hory) a také v případě Rumunska a Ukrajiny jsou tábory českých příznivců a odpůrců přijetí těchto zemí do EU v zásadě vyrovnané a pohybují se nad hranicí 40 %. Zastánců rozšíření Evropské unie o všechny tyto země od jara 2005 ubylo (pokles činí od 4 procentních bodů u Bosny a Hercegoviny až po 8 procentních bodů v případě Makedonie). Nejmenší podporu má rozšíření EU o Turecko a Albánii a také zde byl zaznamenán pokles (o 7, respektive 6 procentních bodů). Ve vztahu k Turecku a státům jižní a východní Evropy jsou Češi daleko méně vstřícní, než by odpovídalo průměru deseti nových členských zemí EU. Úbytek příznivců dalšího rozšiřování Evropské unie může souviset s diskusemi kolem přípravy rozpočtového rámce EU na léta 2007 až 2013, při nichž zaznívají argumenty o velké finanční zátěži nezbytné podpory dalších ekonomicky méně rozvinutých členských zemí.

Jen necelá pětina české i evropské veřejnosti vybrala jako jednu ze tří priorit Evropské unie její přibližování evropským občanům a větší informování o EU, její politice a institucích. Toto zjištění naznačuje, že Plán D (Demokracie, dialog a diskuse), vyhlášený předsedou Evropské komise panem Barrosoem při jeho návštěvě v Praze na sklonku listopadu 2005, není českou ani evropskou veřejností očekáván s nějakou velkou netrpělivostí.

Technické specifikace

V období od 11. října do 15. listopadu 2005 uskutečnilo TNS Opinion & Social, konsorcium složené z Taylor Nelson Sofres a EOS Gallup Europe, na základě žádosti Generálního direktorátu pro tisk, komunikaci a veřejné mínění Evropské komise vlnu 64 výzkumu Eurobarometr.

Eurobarometr speciál „Standard“ je částí vlny 64 a zahrnuje občany všech členských států Evropské unie, kteří sídlí v těchto členských státech a dovršili 15 let věku. Eurobarometr 64 proběhl také ve dvou přistupujících zemích (Bulharsku a Rumunsku), dvou kandidátských zemích (Chorvatsku a Turecku) a též v oblastech Kypru, které nejsou pod vládní kontrolou. V těchto zemích výzkum pokrývá populaci občanů všech zúčastněných zemí, která vládne jedním z jazyků těchto zemí v takové míře, která umožňuje odpovídat na otázky dotazníku. Základní formu výběrového postupu používaného ve všech zemích je vícestupňový náhodný (pravděpodobnostní) výběr. V každé zemi byl počet výběrových bodů stanoven s pravděpodobností úměrnou počtu obyvatelstva (pro celkové pokrytí státu) a hustotě obyvatelstva.

Za tímto účelem byly výběrové body vybrány systematicky z každé „administrativní regionální jednotky“ po stratifikaci dle jednotlivých jednotek a typu oblasti. Reprezentují tedy celé území každé prozkoumané země podle jednotek EUROSTAT NUTS II (nebo ekvivalentních) a podle rozdělení rezidentní populace příslušných národností v metropolitních, městských a venkovských oblastech. V každém ze stanovených výběrových bodů byla náhodně vybrána startovací adresa. Další adresy (každá N-tá adresa) byly vybírány standardní procedurou „náhodné procházky“ počínaje výchozí adresou. V každé domácnosti byl rovněž náhodně vybrán respondent (na základě „pravidla nejbližších narozenin“). Všechny rozhovory byly provedeny face-to-face v domácnostech respondentů v příslušném národním jazyce. Pokud jde o způsob zaznamenávání dat, byla v zemích, kde je to možné, používána metoda CAPI (*Computer Assisted Personal Interview*).

| Země | Zkratka | Instituce | Počet rozhovorů | Termíny průzkumů | Populace |
|-----------------|----------|-----------------------|-----------------|------------------|-------------|
| Belgie | BE | TNS Dimarso | 1024 | 13/10-06/11/2005 | 8 598 982 |
| Česká republika | CZ | TNS Aisa | 1161 | 14/10-05/11/2005 | 8 571 710 |
| Dánsko | DK | TNS Gallup DK | 1032 | 16/10-13/11/2005 | 4 360 063 |
| Německo | DE | TNS Infratest | 1534 | 14/10-08/11/2005 | 64 174 295 |
| Estonsko | EE | Emor | 1000 | 14/10-06/11/2005 | 887 094 |
| Recko | EL | TNS ICAP | 1000 | 17/10-05/11/2005 | 8 674 230 |
| Španělsko | ES | TNS Demoscopia | 1015 | 15/10-05/11/2005 | 35 882 820 |
| Francie | FR | TNS Sofres | 1009 | 11/10-07/11/2005 | 44 010 619 |
| Irsko | IE | TNS MRBI | 1009 | 13/10-13/11/2005 | 3 089 775 |
| Itálie | IT | TNS Abacus | 1000 | 19/10-10/11/2005 | 49 208 000 |
| Kyperská rep. | CY | Synovate | 502 | 17/10-06/11/2005 | 552 213 |
| Lotyšsko | LV | TNS Latvia | 1033 | 14/10-07/11/2005 | 1 394 351 |
| Litva | LT | TNS Gallup Lithuania | 1020 | 15/10-04/11/2005 | 2 803 661 |
| Lucembursko | LU | TNS ILReS | 510 | 12/10-05/11/2005 | 367 199 |
| Maďarsko | HU | TNS Hungary | 1000 | 18/10-06/11/2005 | 8 503 379 |
| Malta | MT | MISCO | 500 | 14/10-05/11/2005 | 322 917 |
| Nizozemsko | NL | TNS NIPO | 1041 | 21/10-13/11/2005 | 13 242 328 |
| Rakousko | AT | Öst. Gallup-Institute | 1020 | 14/10-03/11/2005 | 6 679 444 |
| Polsko | PL | TNS OBOP | 1000 | 17/10-07/11/2005 | 31 610 437 |
| Portugalsko | PT | TNS EUROTESTE | 1003 | 17/10-08/11/2005 | 8 080 915 |
| Slovinsko | SI | RM PLUS | 1034 | 11/10-07/11/2005 | 1 663 869 |
| Slovensko | SK | TNS AISA SK | 1096 | 17/10-02/11/2005 | 4 316 438 |
| Finsko | FI | TNS Gallup OY | 1028 | 13/10-09/11/2005 | 4 279 286 |
| Švédsko | SE | TNS GALLUP | 1033 | 14/10-06/11/2005 | 7 376 680 |
| Velká Británie | UK | TNS UK | 1320 | 12/10-15/11/2005 | 47 685 578 |
| Bulharsko | BG | TNS BBSS | 1001 | 19/10-31/10/2005 | 6 695 512 |
| Chorvatsko | HR | PULS | 1000 | 13/10-06/11/2005 | 3 682 826 |
| Rumunsko | RO | TNS CSOP | 1000 | 13/10-31/10/2005 | 18 145 036 |
| Turecko | TR | TNS PIAR | 1005 | 14/10-07/11/2005 | 47 583 830 |
| sever Kypru* | CY (tcc) | KADEM | 500 | 14/10-29/10/2005 | 157 101 |
| CELKEM | | | 29430 | 11/10-15/11/2005 | 442 620 588 |

* Jedná se o oblasti Kyperské republiky, které nejsou pod vládní kontrolou

Pro každou zemi bylo provedeno srovnání výběrového souboru se základním. Údaje o základním souboru byly získány z populačních dat Eurostatu a z národních statistických úřadů. Pro všechny země, kde průzkum proběhl, byla aplikována procedura vážení založená na popisu základního souboru a využívající marginální a mezibuněčné vážení. Pro mezinárodní vážení (např. průměry za EU) využil TNS Opinion & Social oficiální populační údaje Eurostatu nebo národních statistických úřadů. Celkové hodnoty pro základní populaci vstupující do procedur vážení jsou uvedeny výše.

Čtenáře upozorňujeme, že výsledky výzkumu jsou odhady, jejichž přesnost (za jinak shodných podmínek) závisí na velikosti výběrového souboru a zjištěné procentní hodnotě. U výběrových souborů o rozsahu cca 1 000 interview kolísají skutečné procentuální hodnoty v rámci následujících intervalů spolehlivosti:

| Hodnota v procentech | 10 % nebo 90 % | 20 % nebo 80 % | 30 % nebo 70 % | 40 % nebo 60 % | 50 % |
|------------------------|----------------|----------------|----------------|----------------|---------|
| Interval spolehlivosti | ± 1,9 % | ± 2,5 % | ± 2,7 % | ± 3,0 % | ± 3,1 % |

Dotazník

| | | |
|----------|-------------------------------------|-------|
| A | Číslo průzkumu (AISA) (101-105) | |
| | EB64.1 A | |
| B | Kód země (106-107) | |
| | EB64.1 B | |
| C | Číslo výzkumu (klient) (108-110) | |
| | EB64.1 C | |
| D | Číslo rozhovoru (111-116) | |
| | EB64.1 D | |
| E | Verze dotazníku | |
| | | (117) |
| | A | 1 |
| | B | 2 |
| | EB63.1 E | |
| | | |
| | | |
| | | |
| | | |
| | | |

| | |
|----|--|
| Q1 | Jaké jste státní příslušnosti? Prosím uveďte název státu nebo států, jejichž jste občanem. |
|----|--|

Více možných odpovědí

| |
|----------------------------------|
| Belgie |
| Dánsko |
| Německo |
| Řecko |
| Španělsko |
| Francie |
| Irsko |
| Itálie |
| Lucembursko |
| Nizozemsko |
| Portugalsko |
| Velká Británie |
| Rakousko |
| Švédsko |
| Finsko |
| Kypr (jižní část) |
| Česká republika |
| Estonsko |
| Maďarsko |
| Lotyšsko |
| Litva |
| Malta |
| Polsko |
| Slovensko |
| Slovinsko |
| |
| |
| |
| |
| Jiná země (VYPIŠTE)... |
| Neví, bez odpovědi [NENABÍZEJTE] |

EB64.1 Q1 TREND MODIFIED

POKUD JINÁ ZEMĚ NEBO NEVÍ, UKONČETE ROZHOVOR.

Otázku D15B dotazujte pouze pokud respondent nevykonává žádnou placenou práci - odpověď 1,2,3 nebo 4 v otázce D15A!

D15a Jaké je Vaše současné zaměstnání?

D15b Vykonával jste někdy v minulosti nějakou placenou práci? Jaké bylo Vaše poslední povolání?

| | (150-151) | (152-153) |
|---|---------------------|---------------------|
| | D15a | D15b |
| | SOUČASNÉ ZAMĚSTNÁNÍ | POSLEDNÍ ZAMĚSTNÁNÍ |
| NE-AKTIVNÍ | | |
| Stará se o běžné nákupy a domácnost nebo nemá žádné zaměstnání, nepracuje | 1 | |
| Student | 2 | |
| Nezaměstnaný(á) nebo přechodně nepracující | 3 | |
| V penzi nebo neschopný(á) práce kvůli nemoci | 4 | |
| SAMOSTATNĚ VÝDĚLEČNĚ ČINNÝ(Á) | | |
| Zemědělec | 5 | 5 |
| Rybář | 6 | 6 |
| Profesionál (právník, lékař, účetní, architekt, ...) | 7 | 7 |
| Vlastník prodejny, řemeslník nebo jiná samostatně výdělečně činná osoba | 8 | 8 |
| Majitel firmy, vlastník (úplný nebo společník) podniku | 9 | 9 |
| ZAMĚSTNANEC | | |
| Zaměstnaný profesionál (zaměstnaný lékař, právník, účetní, architekt) | 10 | 10 |
| Vrcholný management a ředitelé (generální ředitelé, ředitelé obecně, jiní ředitelé) | 11 | 11 |
| Střední management, jiní manažeři (vedoucí oddělení, učitel, technik) | 12 | 12 |
| Zaměstnanec, pracující hlavně stacionárně (na jednom místě) | 13 | 13 |
| Zaměstnanec, ne stacionární, ale na cestách (obchodní zástupce, řidič ..) | 14 | 14 |
| Zaměstnanec, ne stacionární, ve službách (nemocnice, restaurace, policie, hasiči) | 15 | 15 |
| Kontrolor | 16 | 16 |
| Kvalifikovaný dělník | 17 | 17 |
| Jiní (nekvalifikovaní) dělníci, služebnictvo | 18 | 18 |
| NIKDY NEVYKONÁVAL(A) ŽÁDNOU PLACENOU PRÁCI | | 19 |

EB63.4 D15a D15b

| | |
|-----|---|
| QA1 | Když se sejdete s přáteli, řekl(a) byste, že hovoříte o politických otázkách často, příležitostně nebo nikdy? |
|-----|---|

| |
|----------------------------------|
| často |
| příležitostně |
| nikdy |
| Neví, bez odpovědi [NENABÍZEJTE] |

EB63.4 QA1

| | |
|-----|--|
| QA2 | Pokud máte nějaký vyhraněný názor, přesvědčujete někdy své přátele, příbuzné nebo spolupracovníky o tom, aby se k Vaším názorům připojili? Stává se to ... |
|-----|--|

Nabídněte.

| |
|----------------------------------|
| často |
| někdy |
| výjimečně |
| nikdy |
| Neví, bez odpovědi [NENABÍZEJTE] |

EB63.4 QA2

| | |
|-----|--|
| QA3 | Řekl(a) byste, že jste celkově se svým životem velmi spokojen(a), spíše spokojen(a), spíše nespokojen(a) nebo velmi nespokojen(a)? |
|-----|--|

Nabídněte.

| |
|----------------------------------|
| Velmi spokojen(a) |
| Spíše spokojen(a) |
| Spíše nespokojen(a) |
| Zcela nespokojen(a) |
| Neví, bez odpovědi [NENABÍZEJTE] |

EB63.4 QA3

| | |
|-----|---|
| QA4 | Jaká jsou Vaše očekávání související s následujícími dvanácti měsíci? Budou lepší, horší nebo stejné, pokud jde o...? |
|-----|---|

| | | | | | |
|--|------------|-------|-------|--------|----------------------------------|
| | Nabídněte. | LEPŠÍ | HORŠÍ | STEJNÉ | Neví, bez odpovědi [NENABÍZEJTE] |
|--|------------|-------|-------|--------|----------------------------------|

| | | | | | |
|---|----------------------------------|---|---|---|---|
| 1 | Váš život obecně | 1 | 2 | 3 | 4 |
| 2 | ekonomickou situaci v ČR | 1 | 2 | 3 | 4 |
| 3 | finanční situaci Vaší domácnosti | 1 | 2 | 3 | 4 |
| 4 | možnosti zaměstnání v ČR | 1 | 2 | 3 | 4 |
| 5 | Vaši situaci v zaměstnání | 1 | 2 | 3 | 4 |

EB63.4 QA4

| | |
|-----|---|
| QA5 | Když srovnáte Vaši současnou situaci se situací před pěti lety, řekl(a) byste, že se zlepšila, zůstala stejná nebo se zhoršila? |
|-----|---|

| |
|----------------------------------|
| Zlepšila |
| Zůstala stejná |
| Zhoršila |
| Neví, bez odpovědi [NENABÍZEJTE] |

EB63.4 QA5

| | |
|-----|---|
| QA6 | Domníváte se, že se v příštích pěti letech Vaše osobní situacelepší, nezmění nebo zhorší? |
|-----|---|

| |
|----------------------------------|
| Zlepší |
| Nezmění, zůstane stejná |
| Zhorší |
| Neví, bez odpovědi [NENABÍZEJTE] |

EB63.4 QA6

| | |
|-----|--|
| QA7 | Rád bych se Vás zeptal(a), nakolik důvěřujete různým institucím. Řekněte mi prosím o každé z následujících institucí, zda jí spíše důvěřujete nebo spíše nedůvěřujete. |
|-----|--|

| | Nabídněte. | SPÍŠE DŮVĚŘUJ E | SPÍŠE NEDŮVĚ ŘUJE | Neví, bez odpovědi [NENABÍZ EJTE] |
|--|------------|-----------------------|-------------------------|--|
|--|------------|-----------------------|-------------------------|--|

| | | | | |
|----|-----------------------------------|---|---|---|
| 1 | Tisk | 1 | 2 | 3 |
| 2 | Rozhlas | 1 | 2 | 3 |
| 3 | Televize | 1 | 2 | 3 |
| 4 | Soudy, český právní systém | 1 | 2 | 3 |
| 5 | Policie | 1 | 2 | 3 |
| 6 | Armáda | 1 | 2 | 3 |
| 7 | Náboženské instituce | 1 | 2 | 3 |
| 8 | Odbory | 1 | 2 | 3 |
| 9 | Politické strany | 1 | 2 | 3 |
| 10 | Velké firmy | 1 | 2 | 3 |
| 11 | Vláda České republiky | 1 | 2 | 3 |
| 12 | Poslanecká sněmovna Parlamentu ČR | 1 | 2 | 3 |
| 13 | Evropská unie | 1 | 2 | 3 |
| 14 | Organizace spojených národů | 1 | 2 | 3 |
| 15 | Charitativní organizace a spolky | 1 | 2 | 3 |

EB63.4 QA7 (4-9-11-12-13-14) - EB62.0 Q10 (1-2-3-5-6-7-8-10-15)

| | |
|------|--|
| QA8a | Řekl(a) byste obecně, že členství České republiky v Evropské unii je...? |
|------|--|

Nabídněte.

| |
|----------------------------------|
| dobrá věc |
| špatná věc |
| ani dobrá, ani špatná věc |
| Neví, bez odpovědi [NENABÍZEJTE] |

EB63.4 QA8a

| | |
|------|--|
| QA9a | Když uvážíte všechny souvislosti, řekl(a) byste, že Česká republika má nebo nemá prospěch a výhody ze vstupu do Evropské unie? |
|------|--|

| |
|----------------------------------|
| Ano, má |
| Ne, nemá |
| Neví, bez odpovědi [NENABÍZEJTE] |

EB63.4 QA9a

| | |
|-------|--|
| QA10a | Lidé nejsou jednotní v pohledu na výhody a nevýhody členství České republiky v Evropské unii. Přečtu Vám nyní několik oblastí. U každé z nich mi, prosím řekněte, zda má na ni členství České republiky v EU velmi dobrý vliv, spíše dobrý vliv, spíše špatný vliv nebo velmi špatný vliv. |
|-------|--|

Předložte kartu QA10. Jedna odpověď v každém řádku.

| | Nabídněte. | velmi dobrý vliv | spíše dobrý vliv | spíše špatný vliv | velmi špatný vliv | Neví, bez odpovědi [NENABÍZEJTE] |
|--|------------|---------------------|---------------------|----------------------|----------------------|--|
|--|------------|---------------------|---------------------|----------------------|----------------------|--|

| | | | | | | |
|---|--------------------------|---|---|---|---|---|
| 1 | Bezpečnost naší země | 1 | 2 | 3 | 4 | 5 |
| 2 | Náš export | 1 | 2 | 3 | 4 | 5 |
| 3 | Naše kvalita života | 1 | 2 | 3 | 4 | 5 |
| 4 | Naše zemědělství | 1 | 2 | 3 | 4 | 5 |
| 5 | Náš průmysl | 1 | 2 | 3 | 4 | 5 |
| 6 | Naše služby | 1 | 2 | 3 | 4 | 5 |
| 7 | Zaměstnanost v naší zemi | 1 | 2 | 3 | 4 | 5 |

EB19 TREND MODIFIED

| | |
|------|--|
| QA11 | Obecně řečeno, představa, jakou ve Vás vyvolává Evropská unie, je velmi pozitivní, spíše pozitivní, neutrální, spíše negativní nebo velmi negativní? |
|------|--|

| |
|--|
| |
|--|

| |
|----------------------------------|
| velmi pozitivní |
| spíše pozitivní |
| neutrální |
| spíše negativní |
| velmi negativní |
| Neví, bez odpovědi [NENABÍZEJTE] |

| |
|-------------|
| EB63.4 QA10 |
|-------------|

| | |
|------|--|
| QA12 | Jste Vy osobně pro nebo proti vývoji směrem k Evropské politické unii? |
|------|--|

| |
|----------------------------------|
| Pro |
| Proti |
| Neví, bez odpovědi [NENABÍZEJTE] |

| |
|-------------|
| EB63.4 QA11 |
|-------------|

| | |
|------|--|
| QA13 | Co znamená Evropská unie pro Vás osobně? |
|------|--|

VÍCE MOŽNÝCH ODPOVĚDÍ. PŘI KAŽDÉM ROZHOVORU ZMĚŇTE POŘADÍ, VE KTERÉM SE PTÁTE NA JEDNOTLIVÉ IMPULSY - TO ZNAMENÁ STŘÍDAVĚ ČTĚTE OD A DO N A OD N DO A A TAKÉ STŘÍDAVĚ PŘEDKLÁDEJTE PŘÍSLUŠNOU KARTU (Q13A NEBO Q13B).

| |
|---|
| Mír |
| Ekonomická prosperita |
| Demokracie |
| Sociální ochrana |
| Svoboda cestování, studia i práce kdekoli v Evropské unii |
| Kulturní rozmanitost |
| Silnější slovo ve světě |
| Euro |
| Nezaměstnanost |
| Byrokracie |
| Plýtvání peněz |
| Ztráta kulturní identity |
| Větší kriminalita |
| Nedostatečná kontrola na vnějších hranicích |
| Jiné [NENABÍZEJTE] [VYPIŠTE] ... |
| Neví, bez odpovědi [NENABÍZEJTE] |

| |
|-------------|
| EB63.4 QA12 |
|-------------|

QA14 Dává Vám osobně Evropská unie pocit...?

(PŘEDLOŽTE KARTU QA14, NABÍDNĚTE, VÍCE MOŽNÝCH ODPOVĚDÍ)

| |
|----------------------------------|
| nadšení |
| naděje |
| důvěry |
| lhostejnosti |
| úzkosti |
| nedůvěry |
| odmítnutí |
| Neví, bez odpovědi [NENABÍZEJTE] |

EB63.4 QA13

QA15 U uvedených tvrzení mi prosím, řekněte, zda s nimi spíše souhlasíte nebo spíše nesouhlasíte.

| | Nabídněte. | spíše souhlasím | spíše nesouhlasím | Neví, bez odpovědi [NENABÍZEJTE] |
|--|------------|-----------------|-------------------|----------------------------------|
|--|------------|-----------------|-------------------|----------------------------------|

| | | | | |
|---|---|---|---|---|
| 1 | Můj hlas má v Evropské unii váhu | 1 | 2 | 3 |
| 2 | Rozumím tomu, jak Evropská unie funguje | 1 | 2 | 3 |

EB63.4 QA14a&b TREND MODIFIED

QA16 Do jaké míry souhlasíte nebo nesouhlasíte s následujícími výroky?

Předložte kartu QA16. Jedna odpověď v každém řádku.

| | Nabídněte. | Rozhodně souhlasím | Spíše souhlasím | Spíše nesouhlasím | Rozhodně nesouhlasím | Neví, bez odpovědi [NENABÍZEJTE] |
|--|------------|--------------------|-----------------|-------------------|----------------------|----------------------------------|
|--|------------|--------------------|-----------------|-------------------|----------------------|----------------------------------|

| | | | | | | |
|---|--|---|---|---|---|---|
| 1 | cítím se velmi intenzivně zapojený(á) do Evropských událostí | 1 | 2 | 3 | 4 | 5 |
| 2 | chtěl(a) bych být více zapojen(a) do Evropských záležitostí, ale nevím, co bych pro to měl(a) udělat | 1 | 2 | 3 | 4 | 5 |
| 3 | Evropské instituce by se měly více snažit o zapojení obyvatel EU do Evropských záležitostí | 1 | 2 | 3 | 4 | 5 |
| 4 | Vláda České republiky by se měla více snažit o zapojení obyvatel ČR do Evropských záležitostí | 1 | 2 | 3 | 4 | 5 |
| 5 | Místní zastupitelstva by se měla více snažit o zapojení obyvatel ČR do Evropských záležitostí | 1 | 2 | 3 | 4 | 5 |

EB64.2 NEW

| | |
|-------|---|
| QA17a | Podle Vašeho názoru, jaká je nynější rychlost budování Evropy? Podívejte se prosím na tato čísla. Číslo 1 znamená, že "stojí na místě", číslo 7 znamená, že probíhá nejrychleji jak je to možné. Zvolte hodnotu, která nejlépe odpovídá Vašemu názoru ohledně současné rychlosti budování Evropy. |
|-------|---|

| | |
|-------|---|
| QA17b | A která hodnota nejlépe odpovídá rychlosti, jakou byste si představoval(a)? |
|-------|---|

(PŘEDLOŽTE KARTU Q17)

| (NABÍDNĚTE) | QA17a | QA17b |
|--------------------------------------|-------------------|---------------------|
| | SOUČASNÁ RYCHLOST | POŽADOVANÁ RYCHLOST |
| Stojí na místě | 1 | 1 |
| | 2 | 2 |
| | 3 | 3 |
| | 4 | 4 |
| | 5 | 5 |
| | 6 | 6 |
| Probíhá nejrychleji, jak je to možné | 7 | 7 |
| Neví, bez odpovědi (NENABÍZEJTE) | 8 | 8 |

EB62.0 Q19a&b TREND

| |
|--|
| |
|--|

| | |
|------|--|
| QA18 | Někteří lidé se mohou bát budování Evropy, Evropské unie. Budu Vám číst situace, kterých se někteří lidé obávají. Řekněte mi, zda se dané situace v současné době obáváte nebo ne. |
|------|--|

| | | | | |
|--|------------|----------------------------------|------------------------------------|--|
| | Nabídněte. | V SOUČAS NOSTI SE OBÁVÁ | V SOUČAS NOSTI SE NEOBÁVÁ | Neví, bez odpovědi [NENABÍZ EJTE] |
|--|------------|----------------------------------|------------------------------------|--|

| | | | | |
|----|--|---|---|---|
| 1 | Ztráta moci menších členských států. | 1 | 2 | 3 |
| 2 | Růst obchodu s drogami a mezinárodního organizovaného zločinu. | 1 | 2 | 3 |
| 3 | Náš jazyk bude stále méně používán. | 1 | 2 | 3 |
| 4 | Naše země bude platit Evropské unii stále víc. | 1 | 2 | 3 |
| 5 | Ztráta sociálních dávek. | 1 | 2 | 3 |
| 6 | Ztráta národní identity a kultury. | 1 | 2 | 3 |
| 7 | Ekonomická krize. | 1 | 2 | 3 |
| 8 | Přesun pracovních míst do zemí s nižšími výrobními náklady. | 1 | 2 | 3 |
| 9 | Více těžkostí pro české zemědělce. | 1 | 2 | 3 |
| 10 | Konec české koruny. | 1 | 2 | 3 |

EB63.4 QA16

PRO VŠECHNY RESPONDENTY

| |
|--|
| |
|--|

| | |
|------|---------------|
| QA19 | Jak často...? |
|------|---------------|

| |
|-----------------------|
| Předložte kartu QA19. |
|-----------------------|

| | | | | | | | |
|--|------------|-----------|------------------|------------|------------|-------|----------------------------------|
| | Nabídněte. | každý den | několikrát týdně | 1-2x týdně | méně často | nikdy | Neví, bez odpovědi [NENABÍZEJTE] |
|--|------------|-----------|------------------|------------|------------|-------|----------------------------------|

| | | | | | | | |
|---|-------------------------------|---|---|---|---|---|---|
| 1 | se díváte na televizní zprávy | 1 | 2 | 3 | 4 | 5 | 6 |
| 2 | čtete zprávy v denním tisku | 1 | 2 | 3 | 4 | 5 | 6 |
| 3 | posloucháte zprávy v rozhlase | 1 | 2 | 3 | 4 | 5 | 6 |

| |
|-------------|
| EB63.4 QA17 |
|-------------|

| | |
|------|--|
| QA20 | Kolik toho víte o Evropské unii, její politice a institucích? K vyjádření svého názoru použijte škálu od 1 do 10, kde 1 znamená „vůbec nic“ a 10 znamená „vím toho hodně“. |
|------|--|

| |
|-----------------------|
| Předložte kartu QA20. |
|-----------------------|

| | | | | | | | | | |
|----------------|---|---|---|---|----------------|---|---|---|----|
| Neví vůbec nic | | | | | Vím toho hodně | | | | |
| 1 | 2 | 3 | 4 | 5 | 6 | 7 | 8 | 9 | 10 |

| | |
|----------------------------------|----|
| Neví, bez odpovědi [NENABÍZEJTE] | 11 |
|----------------------------------|----|

| |
|-------------|
| EB63.4 QA18 |
|-------------|

| |
|--|
| |
|--|

| | |
|------|--|
| QA21 | Který z těchto výroků o Evropské unii je nejbližší Vašemu přesvědčení? |
|------|--|

| |
|--|
| Předložte kartu Q21. Nabídněte. Jedna možná odpověď. |
|--|

| | |
|---|-------|
| Rozhodně se potřebuji o EU dozvědět mnohem více informací | (247) |
| Rád bych měl o něco více informací o EU | 1 |
| Jsem spokojený s množstvím informací, které o EU mám | 2 |
| Neví, bez odpovědi [NENABÍZEJTE] | 3 |
| | 4 |

| |
|-----------|
| EB49.0 Q8 |
|-----------|

| |
|--|
| |
|--|

| | |
|------|---|
| QA22 | O kterých tématech Evropské unie a oblastech její politiky byste chtěl(a) mít více informací? |
|------|---|

Předložte kartu QA22. Nabídněte. Více možných odpovědi.

| |
|--|
| Země a občané EU |
| Jednotná evropská měna EURO |
| Rozšíření EU o nové země |
| Vaše občanská práva v EU |
| Způsoby jakými Evropské instituce pracují |
| Zahraniční politika, zahraniční záležitosti |
| Jednotný evropský trh |
| Politika zaměstnanosti |
| Zemědělství a rybolov |
| Spolupráce a rozvojová pomoc, humanitární akce |
| Politika ochrany životního prostředí a jaderné bezpečnosti |
| Věda, výzkum a politika rozvoje |
| Regionální politika, pomoc méně rozvinutým regionům |
| Opatření na poli vzdělávání a péče o mládež |
| Přístup k problematice televize a filmu |
| Kulturní politika |
| Politika ochrany spotřebitele |
| Zdravotní a sociální politika |
| Neví, bez odpovědi [NENABÍZEJTE] |

EB49.0 Q9

| | |
|------|---|
| QA23 | Když hledáte informace o Evropské unii, její politice a institucích, které z níže uvedených zdrojů využíváte? A jaké další? |
|------|---|

(PŘEDLOŽTE KARTU QA23, NABÍDNĚTE, VÍCE MOŽNÝCH ODPOVĚDÍ)

| |
|---|
| Konference, přednášky, debaty |
| Diskuse s příbuznými, přáteli, kolegy |
| Denní tisk |
| Další noviny, časopisy |
| Televize |
| Rádio |
| Internet |
| Knihy, brožury, informační letáky |
| Telefon - informační linky, Euro Direct apod. |
| Nikdy nevyhledávám tyto informace, nezajímají mne [NENABÍZEJTE] |
| Jiné [NENABÍZEJTE] [VYPIŠTE] ... |
| Neví, bez odpovědi [NENABÍZEJTE] |

EB63.4 QA19 TREND SLIGHTLY MODIFIED

| | |
|------|--|
| QA24 | Všeobecně řečeno, domníváte se, že ... hovoří o Evropské unii příliš mnoho, tak akorát nebo příliš málo? |
|------|--|

Jedna odpověď v každém řádku.

| | Nabídněte. | příliš mnoho | akorát | příliš málo | Neví, bez odpovědi [NENABÍZ EJTE] |
|--|------------|--------------|--------|-------------|-----------------------------------|
|--|------------|--------------|--------|-------------|-----------------------------------|

| | | | | | |
|---|--------------------------|---|---|---|---|
| 1 | české televizní stanice | 1 | 2 | 3 | 4 |
| 2 | české rozhlasové stanice | 1 | 2 | 3 | 4 |
| 3 | český tisk | 1 | 2 | 3 | 4 |

EB63.4 QA20a

| | |
|------|--|
| QA25 | A domníváte se, že ... prezentují(e) Evropskou unii příliš pozitivně, objektivně anebo příliš negativně? |
|------|--|

Jedna odpověď v každém řádku.

| | Nabídněte. | příliš pozitivně | objektivně | příliš negativně | Neví, bez odpovědi [NENABÍZ EJTE] |
|--|------------|------------------|------------|------------------|-----------------------------------|
|--|------------|------------------|------------|------------------|-----------------------------------|

| | | | | | |
|---|--------------------------|---|---|---|---|
| 1 | české televizní stanice | 1 | 2 | 3 | 4 |
| 2 | české rozhlasové stanice | 1 | 2 | 3 | 4 |
| 3 | český tisk | 1 | 2 | 3 | 4 |

EB63.4 QA20b

| | |
|------|-----------------------|
| QA26 | Slyšel(a) jste o ...? |
|------|-----------------------|

| | Nabídněte. | slyšel(a) | neslyšel(a) | Neví, bez odpovědi [NENABÍZ EJTE] |
|--|------------|-----------|-------------|-----------------------------------|
|--|------------|-----------|-------------|-----------------------------------|

| | | | | |
|---|--|---|---|---|
| 1 | Evropský parlament | 1 | 2 | 3 |
| 2 | Evropská komise | 1 | 2 | 3 |
| 3 | Rada Evropské unie | 1 | 2 | 3 |
| 4 | Soudní dvůr Evropských společenství | 1 | 2 | 3 |
| 5 | Evropský ombudsman | 1 | 2 | 3 |
| 6 | Evropská centrální banka | 1 | 2 | 3 |
| 7 | Evropský účetní dvůr | 1 | 2 | 3 |
| 8 | Výbor regionů Evropské unie | 1 | 2 | 3 |
| 9 | Hospodářský a sociální výbor Evropské unie | 1 | 2 | 3 |

EB63.4 QA21 (1-2-3-4-6) - EB62.0 Q27 (5-7-8-9)

| | |
|------|---|
| QA27 | Řekněte mi, prosím, zda uvedeným institucím spíše důvěřujete nebo nedůvěřujete. |
|------|---|

| | Nabídněte. | SPÍŠE DŮVĚŘUJ E | SPÍŠE NEDŮVĚ ŘUJE | Neví, bez odpovědi [NENABÍZ EJTE] |
|--|------------|-----------------------|-------------------------|--|
|--|------------|-----------------------|-------------------------|--|

| | | | | |
|---|--|---|---|---|
| 1 | Evropský parlament | 1 | 2 | 3 |
| 2 | Evropská komise | 1 | 2 | 3 |
| 3 | Rada Evropské unie | 1 | 2 | 3 |
| 4 | Soudní dvůr Evropských společenství | 1 | 2 | 3 |
| 5 | Evropský ombudsman | 1 | 2 | 3 |
| 6 | Evropská centrální banka | 1 | 2 | 3 |
| 7 | Evropský účetní dvůr | 1 | 2 | 3 |
| 8 | Výbor regionů Evropské unie | 1 | 2 | 3 |
| 9 | Hospodářský a sociální výbor Evropské unie | 1 | 2 | 3 |

EB63.4 QA23 (1-2-3-4-6) - EB62.0 Q29 (5-7-8-9)

| | |
|------|--|
| QA28 | O každém z následujících výroků týkajících se Evropské unie mi prosím řekněte, zda si myslíte, že je pravdivý či nepravdivý. |
|------|--|

| | Nabídněte. | Pravdivý | Nepravdivý | Neví, bez odpovědi [NENABÍZ EJTE] |
|--|------------|----------|------------|--|
|--|------------|----------|------------|--|

| | | | | |
|---|--|---|---|---|
| 1 | Evropská unie se skládá z patnácti členských zemí | 1 | 2 | 3 |
| 2 | Členové Evropského Parlamentu jsou voleni přímo občany Evropské unie | 1 | 2 | 3 |
| 3 | Evropská unie má svou vlastní hymnu | 1 | 2 | 3 |
| 4 | Poslední volby do Evropského parlamentu se konaly v červnu 2002. | 1 | 2 | 3 |

EB63.4 QA24

| |
|--|
| |
|--|

| | |
|------|--|
| QA30 | Které jsou podle Vás dva nejdůležitější problémy, kterým v současnosti čelí Česká republika? |
|------|--|

(PŘEDLOŽTE KARTU QA30, NABÍDNĚTE, MAXIMÁLNĚ 2 MOŽNÉ ODPOVĚDI)

| |
|----------------------------------|
| Kriminalita |
| Veřejná doprava |
| Ekonomická situace |
| Rostoucí ceny, inflace |
| Daně |
| Nezaměstnanost |
| Terorismus |
| Obrana, zahraniční vztahy |
| Bydlení |
| Přistěhovalectví |
| Zdravotnictví |
| Vzdělávací systém |
| Důchody, penze |
| Ochrana životního prostředí |
| Jiné [NENABÍZEJTE] [VYPIŠTE] ... |
| Neví, bez odpovědi [NENABÍZEJTE] |

EB63.4 QA26

| | |
|------|---|
| QA31 | U každé z následujících oblastí mi prosím řekněte, zda si myslíte, že rozhodnutí týkající se této oblasti by se měla dělat na úrovni české vlády nebo společně v Evropské unii? |
|------|---|

| | (NABÍDNĚTE) (ROTUJTE - PŘI KAŽDÉM ROZHOVORU ZMĚŇTE POŘADÍ, VE KTERÉM SE PTÁTE NA JEDNOTLIVÉ IMPULSY. V LEVÉM SLOUPCI ZAKROUŽKUJTE PÍSMENO U TOHO IMPULSU, NA KTERÝ SE BUDETE PTÁT JAKO NA PRVNÍ.) | NA ÚROVNI VLÁDY ČR | SPOLEČNĚ V EU | NEVÍ, BEZ ODPOVĚDI (NENABÍZEJTE) |
|--|---|--------------------|---------------|----------------------------------|
|--|---|--------------------|---------------|----------------------------------|

| | | | | |
|----|--|---|---|---|
| 1 | Boj proti zločinu | 1 | 2 | 3 |
| 2 | Daně | 1 | 2 | 3 |
| 3 | Boj proti nezaměstnanosti | 1 | 2 | 3 |
| 4 | Boj proti terorismu | 1 | 2 | 3 |
| 5 | Obrana a zahraniční politika | 1 | 2 | 3 |
| 6 | Imigrace (tzn. stěhování cizinců do ČR) | 1 | 2 | 3 |
| 7 | Vzdělávání | 1 | 2 | 3 |
| 8 | Důchody | 1 | 2 | 3 |
| 9 | Ochrana životního prostředí | 1 | 2 | 3 |
| 10 | Zdravotnictví a sociální péče | 1 | 2 | 3 |
| 11 | Zemědělská politika a rybolov | 1 | 2 | 3 |
| 12 | Ochrana spotřebitele | 1 | 2 | 3 |
| 13 | Vědecký a technologický výzkum | 1 | 2 | 3 |
| 14 | Podpora regionům s ekonomickými problémy | 1 | 2 | 3 |
| 15 | Energetika | 1 | 2 | 3 |
| 16 | Problematika konkurence | 1 | 2 | 3 |

EB62.0 Q35a TREND MODIFIED

| | |
|------|---|
| QA32 | Jaký je Váš názor na každý z následujících výroků? Řekněte mi prosím u každého z nich, jste-li pro nebo proti tomu. |
|------|---|

| | Nabídněte. Rotujte - při každém rozhovoru změňte pořadí, ve kterém se ptáte na jednotlivé impulsy. V levém sloupci zakroužkujte písmeno u toho impulsu, na který se budete ptát jako na první. | PRO | PROTI | Neví, bez odpovědi [NENABÍZ EJTE] |
|---|--|-----|-------|-----------------------------------|
| 1 | Evropská měnová unie s jedinou společnou měnou, eurem | 1 | 2 | 3 |
| 2 | Jedna společná zahraniční politika členských států Evropské unie vůči ostatním zemím | 1 | 2 | 3 |
| 3 | Společná obranná a bezpečnostní politika členských zemí Evropské unie | 1 | 2 | 3 |
| 4 | Budoucí rozšiřování Evropské unie o další země v příštích letech | 1 | 2 | 3 |
| 5 | Ústava Evropské unie | 1 | 2 | 3 |
| 6 | Rychlost budování Evropy je v jedné skupině zemí vyšší než v ostatních zemích | 1 | 2 | 3 |
| 7 | Výuka školních dětí o způsobech práce institucí Evropské unie | 1 | 2 | 3 |

EB63.4 QA28

| | |
|-------|--|
| QA33a | Hovoří se o tom, co by mělo být cílem České republiky v následujících 10-15-ti letech. Na kartě, kterou Vám nyní ukáži, je několik takových možných cílů. Který z nich Vy osobně považujete za nejdůležitější z dlouhodobého hlediska? |
|-------|--|

| | |
|-------|------------------------------------|
| QA33b | A který jako druhý nejdůležitější? |
|-------|------------------------------------|

Předložte kartu QA33. Nabídněte. Jedna možná odpověď.

| | QA33a První cíl | QA33b Druhý cíl |
|---|--------------------|--------------------|
| Udržení pořádku v zemi | 1 | 1 |
| Dát lidem více prostoru vyjádřit se k důležitým vládním rozhodnutím | 2 | 2 |
| Boj proti růstu cen | 3 | 3 |
| Ochrana svobody slova | 4 | 4 |
| Neví, bez odpovědi [NENABÍZ EJTE] | 5 | 5 |

EB52.1 Q12a&b

| | |
|------|--|
| QA34 | Přečtu Vám nyní seznam činností. Vyberte prosím tři, které by podle Vás měly být prioritou pro Evropskou unii. |
|------|--|

(PŘEDLOŽTE KARTU QA34, NABÍDNĚTE, MAXIMÁLNĚ 3 MOŽNÉ ODPOVĚDI)

| |
|---|
| Přijetí nových členských zemí |
| Přibližovat se evropským občanům větším informováním o Evropské unii, její politice a institucích |
| Úspěšné zavedení jednotné evropské měny – Eura |
| Boj proti bídě a sociálnímu vyloučení |
| Ochrana životního prostředí |
| Zajištění kvality potravinářských výrobků |
| Ochrana spotřebitele a zajištění kvality ostatních výrobků |
| Boj proti nezaměstnanosti |
| Reforma institucí Evropské unie a způsobu jejich fungování |
| Boj proti organizovanému zločinu a obchodu s drogami |
| Prosazování politického a diplomatického významu Evropské unie ve světě |
| Udržování míru a bezpečnosti v Evropě |
| Záruka práv jednotlivce a respektování demokratických principů v Evropě |
| Boj proti terorismu |
| Boj proti ilegálnímu přistěhovalectví |
| Jiné [NENABÍZEJTE] [VYPIŠTE]... |
| Žádná z těchto možností (Nenabízejte) |
| Neví, bez odpovědi [NENABÍZEJTE] |

EB63.4 QA29

| | |
|------|--|
| QA35 | Mají být, podle Vašeho názoru, rozhodnutí týkající se evropské obranné politiky přijímána národními vládami, Severoatlantickou aliancí NATO nebo Evropskou unií? |
|------|--|

Pouze jedna možná odpověď.

| |
|----------------------------------|
| Národními vládami |
| Severoatlantickou aliancí NATO |
| Evropskou unií |
| Jiné [NENABÍZEJTE] [VYPIŠTE] ... |
| Neví, bez odpovědi [NENABÍZEJTE] |

EB61 Q31

| | |
|------|--|
| QA36 | Se kterým z těchto dvou výroků nejvíce souhlasíte? |
|------|--|

Nabídněte. Pouze jedna možná odpověď.

| |
|--|
| Evropská unie by měla mít více finančních prostředků na prosazení svých politických cílů |
| Politické cíle Evropské unie neospravedlňují nárůst rozpočtu Unie |
| Neví, bez odpovědi [NENABÍZEJTE] |

EB63.4 QA30

| | |
|------|---|
| QA37 | Na kterou z následujících položek se podle Vašeho názoru vynakládá nejvíce prostředků z rozpočtu Evropské unie? |
|------|---|

(PŘEDLOŽTE KARTU QA37, NABÍDNĚTE, POUZE JEDNA MOŽNÁ ODPOVĚĎ)

| |
|--|
| Zaměstnanost a sociální záležitosti |
| Zemědělství |
| Vědecký výzkum |
| Regionální dotace |
| Zahraniční politika a pomoc státům mimo Evropskou unii |
| Administrativní a osobní náklady, budovy |
| Jiné [NENABÍZEJTE] [VYPIŠTE] ... |
| Neví, bez odpovědi [NENABÍZEJTE] |

EB63.4 QA31

| | |
|-------|---|
| QA38a | Mají USA, podle Vašeho názoru, tendenci hrát pozitivní roli, negativní roli nebo ani pozitivní, ani negativní roli v následujících oblastech? |
|-------|---|

| | Nabídněte. | POZITIVNÍ | NEGATIVNÍ | ANI POZITIVNÍ, ANI NEGATIVNÍ | Neví, bez odpovědi [NENABÍZEJTE] |
|--|------------|-----------|-----------|------------------------------|----------------------------------|
|--|------------|-----------|-----------|------------------------------|----------------------------------|

| | | | | | |
|---|-----------------------------|---|---|---|---|
| 1 | Mír ve světě | 1 | 2 | 3 | 4 |
| 2 | Boj proti terorismu | 1 | 2 | 3 | 4 |
| 3 | Růst světového hospodářství | 1 | 2 | 3 | 4 |
| 4 | Boj proti chudobě ve světě | 1 | 2 | 3 | 4 |
| 5 | Ochrana životního prostředí | 1 | 2 | 3 | 4 |

EB63.4 QA33a

| | |
|-------|---|
| QA38b | Má Evropská unie, podle Vašeho názoru, tendenci hrát pozitivní roli, negativní roli nebo ani pozitivní, ani negativní roli v následujících oblastech? |
|-------|---|

| | Nabídněte. | POZITIVNÍ | NEGATIVNÍ | ANI POZITIVNÍ, ANI NEGATIVNÍ | Neví, bez odpovědi [NENABÍZEJTE] |
|--|------------|-----------|-----------|------------------------------|----------------------------------|
|--|------------|-----------|-----------|------------------------------|----------------------------------|

| | | | | | |
|---|-----------------------------|---|---|---|---|
| 1 | Mír ve světě | 1 | 2 | 3 | 4 |
| 2 | Boj proti terorismu | 1 | 2 | 3 | 4 |
| 3 | Růst světového hospodářství | 1 | 2 | 3 | 4 |
| 4 | Boj proti chudobě ve světě | 1 | 2 | 3 | 4 |
| 5 | Ochrana životního prostředí | 1 | 2 | 3 | 4 |

EB63.4 QA33b

| | |
|------|--|
| QA39 | Přemýšlíte někdy o sobě nejen jako o Čechovi(Češce), ale také jako o Evropanovi(Evropance)? Je to často, někdy nebo nikdy? |
|------|--|

Pouze jedna možná odpověď.

| |
|----------------------------------|
| často |
| někdy |
| nikdy |
| Neví, bez odpovědi [NENABÍZEJTE] |

EB37.0

| | |
|------|---|
| QA40 | Myslíte si, že v blízké budoucnosti budete ...? |
|------|---|

(PŘEDLOŽTE KARTU Q40, NABÍDNĚTE, POUZE JEDNA MOŽNÁ ODPOVĚĎ)

| |
|----------------------------------|
| Pouze Čechem |
| Čechem a Evropanem |
| Evropanem a Čechem |
| Pouze Evropanem |
| Neví, bez odpovědi (NENABÍZEJTE) |

EB62.0 Q43a ballot A

| | |
|------|--|
| QA41 | Nakolik jste hrdý(á) na to, že jste občanem (občankou) České republiky? (POKUD V OTÁZCE Q1 RESPONDENT UVEDE, ŽE JE OBČANEM JINÉ ZEMĚ, NAHRAĎTE ČR PŘÍSLUŠNOU ZEMÍ) |
|------|--|

(POUZE JEDNA MOŽNÁ ODPOVĚĎ), NABÍDNĚTE

| |
|----------------------------------|
| Velmi hrdý(á) |
| Docela hrdý(á) |
| Ne moc hrdý(á) |
| Vůbec ne hrdý(á) |
| Neví, bez odpovědi (NENABÍZEJTE) |

EB62.0 Q45

| | |
|------|---|
| QA42 | Nakolik jste hrdý na to, že jste Evropanem(Evropankou)? |
|------|---|

(POUZE JEDNA MOŽNÁ ODPOVĚĎ), NABÍDNĚTE

| |
|----------------------------------|
| Velmi hrdý(á) |
| Docela hrdý(á) |
| Ne moc hrdý(á) |
| Vůbec ne hrdý(á) |
| Neví, bez odpovědi (NENABÍZEJTE) |

EB62.0 Q46

| | |
|------|--|
| QA43 | Přemýšlíte někdy o sobě také jako o obyvateli celého světa - světoobčanovi? Je to často, někdy nebo nikdy? |
|------|--|

Pouze jedna možná odpověď.

| |
|----------------------------------|
| často |
| někdy |
| nikdy |
| Neví, bez odpovědi [NENABÍZEJTE] |

EB64.2 NEW

| | |
|------|---|
| QA44 | Pro každou ze zemí, které Vám nyní nabídnu, mi prosím řekněte, zda byste byl(a) pro nebo proti jejímu přijetí do Evropské unie. |
|------|---|

Rotujte - při každém rozhovoru změňte pořadí, ve kterém se ptáte na jednotlivé impulsy. V levém sloupci zakroužkujte písmeno u toho impulsu, na který se budete ptát jako na první.

| | Nabídněte. | Pro přijetí | Proti přijetí | Neví, bez odpovědi [NENABÍZEJTE] |
|--|------------|-------------|---------------|----------------------------------|
|--|------------|-------------|---------------|----------------------------------|

| | | | | |
|----|--|---|---|---|
| 1 | Švýcarsko | 1 | 2 | 3 |
| 2 | Norsko | 1 | 2 | 3 |
| 3 | Bosna a Hercegovina | 1 | 2 | 3 |
| 4 | Chorvatsko | 1 | 2 | 3 |
| 5 | Bývalá jugoslávská republika Makedonie | 1 | 2 | 3 |
| 6 | Srbsko a Černá Hora | 1 | 2 | 3 |
| 7 | Island | 1 | 2 | 3 |
| 8 | Albánie | 1 | 2 | 3 |
| 9 | Bulharsko | 1 | 2 | 3 |
| 10 | Rumunsko | 1 | 2 | 3 |
| 11 | Ukrajina | 1 | 2 | 3 |
| 12 | Turecko | 1 | 2 | 3 |

EB63.4 QB2

| | |
|------|--|
| QA45 | Pro každý z výroků, které Vám nyní nabídnu, mi prosím řekněte, zda s ním rozhodně souhlasíte, spíše souhlasíte, spíše nesouhlasíte nebo rozhodně nesouhlasíte. |
|------|--|

Předložte kartu QA45.

| | | rozhodně souhlasím | spíše souhlasím | spíše nesouhlasím | rozhodně nesouhlasím | Neví, bez odpovědi [NENABÍZ EJTE] |
|--|--|-----------------------|--------------------|----------------------|-------------------------|--|
|--|--|-----------------------|--------------------|----------------------|-------------------------|--|

| | | | | | | |
|---|--|---|---|---|---|---|
| 1 | Z geografického hlediska Turecko částečně patří do Evropy | 1 | 2 | 3 | 4 | 5 |
| 2 | Z historického hlediska Turecko částečně patří do Evropy | 1 | 2 | 3 | 4 | 5 |
| 3 | Přistoupení Turecka k Evropské unii by posílilo bezpečnost v tomto regionu | 1 | 2 | 3 | 4 | 5 |
| 4 | Přistoupení Turecka k Evropské unii by přispělo k vzájemnému pochopení evropských a muslimských hodnot | 1 | 2 | 3 | 4 | 5 |
| 5 | Kulturní rozdíly mezi Tureckem a Evropskou unií jsou příliš významné než aby mohlo dojít k přistoupení Turecka k Evropské unii | 1 | 2 | 3 | 4 | 5 |
| 6 | Přistoupení Turecka k Evropské unii by přispělo k omlazení stárnoucí Evropské populace | 1 | 2 | 3 | 4 | 5 |
| 7 | Přistoupením Turecka k Evropské unii by se riskovalo nárůst imigrace do rozvinutějších zemí Evropské unie | 1 | 2 | 3 | 4 | 5 |
| 8 | Pokud bude Turecko chtít přistoupit k Evropské unii v horizontu 10-ti let, bude muset systematicky respektovat lidská práva. | 1 | 2 | 3 | 4 | 5 |
| 9 | Pokud bude Turecko chtít přistoupit k Evropské unii v horizontu 10-ti let, bude muset výrazně zlepšit stav své ekonomiky. | 1 | 2 | 3 | 4 | 5 |

EB63.4 QB3

| | |
|------|--|
| QA46 | Řekl(a) byste, že na základě toho co víte, s Evropskou ústavou souhlasíte nebo nesouhlasíte? |
|------|--|

Nabídněte. Pouze jedna možná odpověď.

| |
|--------------------------------------|
| Zcela souhlasím |
| Spíše souhlasím |
| Spíše nesouhlasím |
| Zcela nesouhlasím |
| Neví, bez odpovědi [NENABÍZ EJTE] |

EB63.4 QC2 (FILTER MODIFIED)

PRO VŠECHNY RESPONDENTY

| | |
|------|--|
| QA47 | Do jaké míry souhlasíte s tím, že pokud všechny členské země přijmou Evropskou ústavu - Smlouvu o ústavě pro Evropu, fungování Evropské unie bude ...? Rozhodně souhlasíte, spíše souhlasíte, spíše nesouhlasíte nebo rozhodně nesouhlasíte? |
|------|--|

Jedna odpověď v každém řádku.

| | Nabídněte. | Rozhodně souhlasím | Spíše souhlasím | Spíše nesouhlasím | Rozhodně nesouhlasím | Neví, bez odpovědi [NENABÍZ EJTE] |
|--|------------|--------------------|-----------------|-------------------|----------------------|-----------------------------------|
|--|------------|--------------------|-----------------|-------------------|----------------------|-----------------------------------|

| | | | | | | |
|---|------------------|---|---|---|---|---|
| 1 | Demokratičtější | 1 | 2 | 3 | 4 | 5 |
| 2 | Efektivnější | 1 | 2 | 3 | 4 | 5 |
| 3 | Transparentnější | 1 | 2 | 3 | 4 | 5 |

EB63.4 QC8

| | |
|------|--|
| QA48 | Do jaké míry souhlasíte s tím, že pokud všechny členské země přijmou Evropskou ústavu - Smlouvu o ústavě pro Evropu, Evropské unie bude ...? Rozhodně souhlasíte, spíše souhlasíte, spíše nesouhlasíte nebo rozhodně nesouhlasíte? |
|------|--|

Jedna odpověď v každém řádku.

| | Nabídněte. | Rozhodně souhlasím | Spíše souhlasím | Spíše nesouhlasím | Rozhodně nesouhlasím | Neví, bez odpovědi [NENABÍZ EJTE] |
|--|------------|--------------------|-----------------|-------------------|----------------------|-----------------------------------|
|--|------------|--------------------|-----------------|-------------------|----------------------|-----------------------------------|

| | | | | | | |
|---|---------------------------------|---|---|---|---|---|
| 1 | Mít ve světě silnější pozici | 1 | 2 | 3 | 4 | 5 |
| 2 | Ekonomicky konkurenceschopnější | 1 | 2 | 3 | 4 | 5 |
| 3 | Více sociálně zaměřená | 1 | 2 | 3 | 4 | 5 |

EB63.4 QC9

| | |
|------|---|
| QA49 | Evropskou ústavu schválilo, ratifikovalo 13 zemí, ale občané Francie a Holandska hlasovali proti ní. Jak se k Evropské ústavě stavíte Vy? |
|------|---|

[NABÍDNĚTE – POUZE JEDNA MOŽNÁ ODPOVĚĎ]

| |
|---|
| Členské státy EU by měly pokračovat v procesu schvalování, ratifikace |
| O Evropské ústavě by se mělo znovu jednat |
| Koncept Evropské ústavy by měl být opuštěn |
| Neví, bez odpovědi [NENABÍZEJTE] |

EB64.2 NEW

PRO VŠECHNY RESPONDENTY

| | |
|------|---|
| QA50 | Který z těchto dvou názorů je Vám bližší? |
|------|---|

[NABÍDNĚTE – POUZE JEDNA MOŽNÁ ODPOVĚĎ]

| |
|--|
| Evropská ústava je nezbytná k tomu, aby Evropské instituce dobře fungovaly |
| Evropská ústava není nezbytná k tomu, aby Evropské instituce dobře fungovaly |
| Neví, bez odpovědi [NENABÍZEJTE] |

EB64.2 NEW

| | |
|------|---|
| QA51 | Řekl(a) byste, že úroveň kvality života v Evropě je v současné době lepší nebo horší než v ...? |
|------|---|

Předložte kartu QA51.

| | | | | | | |
|------------|-----------------------------|------------------------|------------------------|-------------------------|-------------------------------------|--|
| Nabídněte. | MN OHE M LEP ŠÍ | SPÍ ŠE LEP ŠÍ | SPÍ ŠE HOR ŠÍ | URČ ITĚ HOR ŠÍ | Stejná [NE NABÍ ZEJ TE] | Neví, bez odpovědi [NE NABÍ ZEJ TE] |
|------------|-----------------------------|------------------------|------------------------|-------------------------|-------------------------------------|--|

| | | | | | | | |
|---|------------------------------|---|---|---|---|---|---|
| 1 | Spojených státech amerických | 1 | 2 | 3 | 4 | 5 | 6 |
| 2 | Japonsku | 1 | 2 | 3 | 4 | 5 | 6 |
| 3 | Číně | 1 | 2 | 3 | 4 | 5 | 6 |
| 4 | Indii | 1 | 2 | 3 | 4 | 5 | 6 |

EB63.4 QD4 TREND SLIGHTLY MODIFIED

| | |
|------|--|
| QA52 | Řekl(a) byste, že Evropská ekonomika si vede v současné době lépe, hůře, nebo stejně jako ekonomika ...? |
|------|--|

Nabídněte. Předložte kartu QA52.

| | | | | |
|------------|------|------|--------|--|
| Nabídněte. | LÉPE | HŮŘE | STEJNĚ | Neví, bez odpovědi [NENABÍZ EJTE] |
|------------|------|------|--------|--|

| | | | | | |
|---|----------------------------|---|---|---|---|
| 1 | Spojených států amerických | 1 | 2 | 3 | 4 |
| 2 | Japonska | 1 | 2 | 3 | 4 |
| 3 | Číny | 1 | 2 | 3 | 4 |
| 4 | Indie | 1 | 2 | 3 | 4 |

EB63.4 QD5a

| | |
|------|---|
| QA53 | Nabídnou Vám nyní několik oblastí lidské činnosti. Pro každý z nich mi, prosím řekněte, zda je v něm Evropská unie před Spojenými státy americkými, pozadu za nimi nebo na stejné úrovni jako Spojené státy americké. |
|------|---|

Předložte kartu QA53. Jedna odpověď v každém řádku.

| | | | | |
|------------|------|--------|---------------------|--|
| Nabídněte. | Před | Pozadu | Na stejné úrovni | Neví, bez odpovědi [NENABÍZ EJTE] |
|------------|------|--------|---------------------|--|

| | | | | | |
|----|---------------------------------------|---|---|---|---|
| 1 | Vědecký výzkum | 1 | 2 | 3 | 4 |
| 2 | Lékařský výzkum | 1 | 2 | 3 | 4 |
| 3 | Ochrana životního prostředí | 1 | 2 | 3 | 4 |
| 4 | Technologické inovace | 1 | 2 | 3 | 4 |
| 5 | Systém zdravotnictví | 1 | 2 | 3 | 4 |
| 6 | Systém vzdělávání | 1 | 2 | 3 | 4 |
| 7 | Boj proti sociálním nerovnostem | 1 | 2 | 3 | 4 |
| 8 | Boj proti nezaměstnanosti | 1 | 2 | 3 | 4 |
| 9 | Boj proti diskriminaci | 1 | 2 | 3 | 4 |
| 10 | Podmínky zakládání společností, firem | 1 | 2 | 3 | 4 |

EB63.4 QD5b

| | |
|------|--|
| QA54 | Jednotný trh umožnil vznik konkurence v mnoha odvětvích - například dopravě, telekomunikacích, bankovníctví a pojišťovnictví. Řekl(a) byste, že jednotný trh má efekt ...? |
|------|--|

Nabídněte. Pouze jedna možná odpověď.

| |
|---|
| Velmi pozitivní |
| Spíše pozitivní |
| Spíše negativní |
| Velmi negativní |
| Ani pozitivní ani negativní [NENABÍZEJTE] |
| Neví, bez odpovědi [NENABÍZEJTE] |

EB62.1 QB6

| | |
|------|---|
| QA55 | Globalizace trhu s sebou nese mnohačetné následky. Když slyšíte slovo globalizace, co Vás napadne jako první? |
|------|---|

Nabídněte. Pouze jedna možná odpověď.

| |
|--|
| Příležitosti pro české firmy otevřít nové pobočky, proniknout na nové trhy |
| Zahraniční investice v České republice |
| Přesun některých společností do zemí s levnější pracovní silou |
| Zvýšená konkurence pro české společnosti |
| Jiné [NENABÍZEJTE] [VYPIŠTE] ... |
| Neví, bez odpovědi [NENABÍZEJTE] |

EB63.4 QD6 TREND SLIGHTLY MODIFIED

| | |
|------|--|
| QA56 | Do jaké míry souhlasíte s výrokem, že Evropská unie nás ochraňuje před negativními důsledky globalizace? |
|------|--|

Nabídněte. Pouze jedna možná odpověď.

| |
|----------------------------------|
| Rozhodně souhlasím |
| Spíše souhlasím |
| Spíše nesouhlasím |
| Rozhodně nesouhlasím |
| Neví, bez odpovědi [NENABÍZEJTE] |

EB64.2 NEW

| | |
|------|---|
| QA57 | Se kterým z následujících tvrzení souhlasíte více? Obecně lze říct, že firma, která se přestěhuje ... |
|------|---|

Nabídněte. Pouze jedna možná odpověď.

| |
|---|
| nemá jinou možnost pokud se chce vyhnout svému zániku |
| to dělá proto, aby zvýšila svůj zisk |
| Neví, bez odpovědi [NENABÍZEJTE] |

EB63.4 QD7

| | |
|------|--|
| QA58 | O každém z následujících výroků mi prosím řekněte, zda s ním rozhodně souhlasíte, spíše souhlasíte, spíše nesouhlasíte nebo rozhodně nesouhlasíte. |
|------|--|

Předložte kartu QA58.

| | Nabídněte. | Rozhodně souhlasím | Spíše souhlasím | Spíše nesouhlasím | Rozhodně nesouhlasím | Neví, bez odpovědi [NENABÍZEJTE] |
|--|------------|--------------------|-----------------|-------------------|----------------------|----------------------------------|
|--|------------|--------------------|-----------------|-------------------|----------------------|----------------------------------|

| | | | | | | |
|---|---|---|---|---|---|---|
| 1 | Potřebujeme přistěhovače pro práci v konkrétních sektorech ekonomiky | 1 | 2 | 3 | 4 | 5 |
| 2 | Přijímání přistěhovačů v Evropě může efektivně vyřešit problém stárnutí evropského obyvatelstva | 1 | 2 | 3 | 4 | 5 |

EB62.1 QB9

Otázku QA59 dotazujte pouze pokud respondent v současné době pracuje (kódy 5-18 v D15a).

| | |
|------|---|
| QA59 | Věříte, že si udržíte své zaměstnání v příštích měsících? Věříte si zcela, spíše si věříte, spíše si nevěříte nebo si vůbec nevěříte? |
|------|---|

Nabídněte. Pouze jedna možná odpověď.

| |
|----------------------------------|
| Zcela si věřím |
| Spíše si věřím |
| Spíše si nevěřím |
| Vůbec si nevěřím |
| Neví, bez odpovědi [NENABÍZEJTE] |

EB62.1 QB15

PRO VŠECHNY RESPONDENTY

| | |
|------|--|
| QA60 | Když se teď zamyslíte nad budoucností důchodů, řekl(a) byste, že v jejich budoucnost...? |
|------|--|

Nabídněte. Pouze jedna možná odpověď.

| |
|----------------------------------|
| máte velkou důvěru |
| spíše máte důvěru |
| spíše nemáte důvěru |
| vůbec nemáte důvěru |
| Neví, bez odpovědi [NENABÍZEJTE] |

EB62.1 QB17

Otázku QA61 dotazujte pouze pokud respondent v současné době pracuje (kódy 5-18 v D15a).

| | |
|------|---|
| QA61 | Pokud byste měl(a) vybrat z následujících řešení, jak zabezpečit financování důchodového systému v České republice, které by pro Vás bylo nejvíce přijatelné? |
|------|---|

Nabídněte. Pouze jedna možná odpověď.

| |
|---|
| Pracovat do pozdějšího věku a o to déle také přispívat |
| Ponechat současnou věkovou hranici pro odchod do důchodu, ale zvýšit mé odvody na důchody |
| Ponechat současnou věkovou hranici pro odchod do důchodu i za cenu toho, že mně vyplácené důchody budou nižší |
| Žádné z uvedených [NENABÍZEJTE] |
| Kombinace všech tří přístupů [NENABÍZEJTE] |
| Neví, bez odpovědi [NENABÍZEJTE] |

EB62.1 QB18a

Otázku QA62 dotazujte pouze pokud respondent v současné době nepracuje (kódy 1-4 v D15a).

| | |
|------|---|
| QA62 | Které následující řešení, jak zabezpečit financování důchodového systému v České republice, by podle Vaše názoru bylo nejvíce přijatelné pro pracujícího člověka? |
|------|---|

Nabídněte. Pouze jedna možná odpověď.

| |
|--|
| Pracovat do pozdějšího věku a o to déle také přispívat |
| Ponechat současnou věkovou hranici pro odchod do důchodu, ale zvýšit odvody na důchody placené pracujícími |
| Ponechat současnou věkovou hranici pro odchod do důchodu i za cenu toho, že vyplácené důchody budou nižší |
| Žádné z uvedených [NENABÍZEJTE] |
| Kombinace všech tří přístupů [NENABÍZEJTE] |
| Neví, bez odpovědi [NENABÍZEJTE] |

EB62.1 QB18b

PRO VŠECHNY RESPONDENTY

| | |
|------|---|
| QA63 | Které z těchto opatření byste upřednostnil(a) pro zlepšení výkonnosti evropské ekonomiky? |
|------|---|

Nabídněte. Maximálně 3 možné odpovědi.

| |
|---|
| Zvýšení povoleného počtu pracovních hodin v zaměstnání |
| Zlepšení vzdělávání a profesního školení |
| Investice do výzkumu a vývoje |
| Usnadnění procedury založení nové firmy |
| Efektivnější využívání energie |
| Investice do dopravní infrastruktury jakou představují dálnice, železnice, atd. |
| Jiné [NENABÍZEJTE] [VYPIŠTE] ... |
| Neví, bez odpovědi [NENABÍZEJTE] |

EB63.4 QD8

QA64 V souvislosti s vysokými cenami energií se hovoří o některých způsobech jak omezit jejich spotřebu. Co by podle Vás měly odpovědné úřady dělat pro to, aby lidem pomohly snížit spotřebu energie?

Nabídněte. Maximálně 2 možné odpovědi.

Poskytovat více informací o efektivním využívání energie
Zavést daňové úlevy podporující efektivní využívání energie

Přijmout normy pro vyšší účinnost energetických spotřebičů

Přísněji kontrolovat dodržování norem pro efektivní využívání energie

Jiné [NENABÍZEJTE] [VYPIŠTE] ...

Neví, bez odpovědi [NENABÍZEJTE]

EB64.2 NEW

QA65 Abychom snížili naši závislost na dovážených energetických zdrojích, musí vlády vybrat některé z různých, často nákladných opatření. Na které z těchto opatření by se měla v příštích letech zaměřit vláda České republiky?

Předložte kartu QA65. Nabídněte. Maximálně 2 možné odpovědi.

Podporovat výzkum nových energetických technologií - vodík, výroba vodíku z vody pomocí technologie čistého uhlí, při které nevzniká oxid

Regulovat, snižovat naši závislost na ropě

Rozvíjet využívání jaderné energie

Rozvíjet využívání solární energie

Rozvíjet využívání větrné energie

Žádná z nabídnutých možností [NENABÍZEJTE]

Jiné [NENABÍZEJTE] [VYPIŠTE] ...

Neví, bez odpovědi [NENABÍZEJTE]

EB64.2 NEW

Otázka QA66a pro verzi dotazníku A.

QA66a Byl(a) byste ochotný(á) platit více za energie z obnovitelných zdrojů (např. solární, větrné) než za energii z klasických zdrojů? Pokud ano, o kolik více byste byl(a) ochotný(á) platit?

Předložte kartu QA66a. Nabídněte. Pouze jedna možná odpověď.

Nejsem ochotný(á) platit více

Ano, platil(a) bych až o 5% více

Ano, platil(a) bych až o 6-10% více

Ano, platil(a) bych až o 11-25% více

Ano, platil(a) bych až o 25% více

Neví, bez odpovědi [NENABÍZEJTE]

EB57.0 Q26

Otázka QA66b pro verzi dotazníku B.

| | |
|-------|--|
| QA66b | Jak asi víte, čelíme v současné době novým energetickým výzvám. Těmi mohou být vysoké ceny energií nebo závazek snížit emise oxidu uhličitého (CO ₂). K vyřešení těchto problémů je třeba snaha samotných občanů. Se kterými z těchto návrhů souhlasíte nejvíce? |
|-------|--|

Předložte kartu QA66b. Nabídněte. Pouze jedna možná odpověď.

| |
|---|
| Protože neplánuji změnit svou spotřebu energie, jsem ochotný(a) platit za energie více |
| Protože plánuji změnit svou spotřebu energie, nejsem ochotný(a) platit za energie více |
| Žádná z nabídnutých možností [NENABÍZEJTE] |
| Neplánuji změnit svou spotřebu energie a nejsem ochotný(a) platit za energie více [NENABÍZEJTE] |
| Plánuji změnit svou spotřebu energie a jsem ochotný(a) platit za energie více [NENABÍZEJTE] |
| Jiné [NENABÍZEJTE] [VYPIŠTE] ... |
| Neví, bez odpovědi [NENABÍZEJTE] |

EB64.2 NEW

PRO VŠECHNY RESPONDENTY

| | |
|------|--|
| QA67 | Na jaké úrovni rozhodování je podle Vás rozumné přijímat rozhodnutí vedoucí k řešení energetických problémů, kterým budeme čelit v následujících letech? |
|------|--|

Nabídněte. Pouze jedna možná odpověď.

| |
|----------------------------------|
| Na evropské úrovni |
| Na národní úrovni |
| Na úrovni místní samosprávy |
| Neví, bez odpovědi [NENABÍZEJTE] |

EB64.2 NEW

| | |
|------|--|
| QA68 | Přečtu Vám teď postupně několik produktů. U každého z nich mi, prosím řekněte, kolik pozornosti byste věnoval(a) jeho energetické spotřebě při rozhodování o jeho koupi. |
|------|--|

Jedna odpověď v každém řádku.

| | Nabídněte. | Hodně pozornosti | Málo pozornosti | Žádnou pozornost | Neví, bez odpovědi [NENABÍZEJTE] |
|---|------------|------------------|-----------------|------------------|----------------------------------|
| 1 | Žárovka | 1 | 2 | 3 | 4 |
| 2 | Lednice | 1 | 2 | 3 | 4 |
| 3 | Automobil | 1 | 2 | 3 | 4 |

EB57.0 Q27 TREND MODIFIED

| | |
|------|---|
| QA69 | Předpokládejme, že by litr nafty nebo bezolovnatého benzínu stál 60 korun. Používal(a) byste automobil o hodně méně, o něco méně nebo stejně jako nyní. |
|------|---|

Nabídněte. Pouze jedna možná odpověď.

| |
|----------------------------------|
| O hodně méně |
| O něco méně |
| Stejně jako nyní |
| Nehodí se [NENABÍZEJTE] |
| Neví, bez odpovědi [NENABÍZEJTE] |

EB64.2 NEW

Dotazujte QA70 pokud QA69=1 nebo 2.

| | |
|------|---|
| QA70 | Co byste udělal(a) abyste omezila využívání svého vozu? |
|------|---|

Nabídněte. Pouze jedna možná odpověď.

| |
|--|
| Více bych využíval(a) veřejnou dopravu |
| Přestěhoval(a) bych se blíže k místu, kde pracuji |
| Dělil(a) bych se o vůz s příbuznými, přáteli, sousedy... |
| Chodil(a) bych více pěšky |
| Používal(a) bych kolo |
| Jiné [NENABÍZEJTE] [VYPIŠTE] ... |
| Neví, bez odpovědi [NENABÍZEJTE] |

EB64.2 NEW

DEMOGRAFIE

PRO VŠECHNY RESPONDENTY

| | |
|----|--|
| D1 | V politických záležitostech se hovoří o „levici“ a „pravici“. Kam byste zařadil své názory na této stupnici? |
|----|--|

Předložte kartu D1. Nenabízejte.

| LEVICE | | | | | | | | PRAVICE | |
|--------|---|---|---|---|---|---|---|---------|----|
| 1 | 2 | 3 | 4 | 5 | 6 | 7 | 8 | 9 | 10 |

ODMÍT(A)

Neví, bez odpovědi [NENABÍZEJTE]

EB63.4 D1

D7 Jaký je Váš rodinný stav?

Nabídněte. Předložte kartu D7. Pouze jedna možná odpověď.

| |
|---|
| Ženatý, vdaná |
| Znovu ženatý, vdaná |
| Svobodný(á), v současnosti žijící s partnerem |
| Svobodný(á), nikdy nežil(a) s partnerem |
| Svobodný(á), dříve žil(a) s partnerem, nyní sám(sama) |
| Rozvedený(á) |
| Žijící odděleně |
| Vdova, vdovec |
| Jiné [NENABÍZEJTE] [VYPIŠTE] ... |
| Odmítl(a) [NENABÍZEJTE] |

EB63.4 D7

D8 Kolik Vám bylo let, když jste ukončil(a) své vzdělávání? Máme na mysli řádné, denní studium.

Pokud stále studuje, запиšte odpověď "00". Pokud už nestuduje, запиšte kód 98, pokud neví nebo neodpověděl(a), запиšte 99.

| | |
|--|--|
| | |
|--|--|

EB63.4 D8

D10 Pohlaví:

| |
|------|
| Muž |
| Žena |

EB63.4 D10

D11 Kolik je Vám let?

| | |
|--|--|
| | |
|--|--|

EB63.4 D11

D25 Řekl(a) byste, že žijete...

Nabídněte.

| |
|-----------------------------------|
| Na venkově, na vesnici |
| V malém nebo středně velkém městě |
| Ve velkém městě |
| Neví, bez odpovědi [NENABÍZEJTE] |

EB63.4 D25

D40a Mohl(a) byste mi říci, kolik osob ve věku 15 a více let žije ve Vaší domácnosti včetně Vás?

Nabídněte. Zapište.

| | |
|--|--|
| | |
|--|--|

EB63.4 D40a

D40b Mohl(a) byste mi říci, kolik dětí mladších deseti let žije ve Vaší domácnosti?

Nabídněte. Zapište.

| | |
|--|--|
| | |
|--|--|

EB63.4 D40b

D40c Mohl(a) byste mi říci, kolik dětí ve věku 10 až 14 let žije ve Vaší domácnosti?

Nabídněte. Zapište.

| | |
|--|--|
| | |
|--|--|

EB63.4 D40c

D43a Je v domácnosti k dispozici pevná telefonní linka?

D43b Vlastníte mobilní telefon?

| | D43a | D43b |
|-----|-------------|-----------------|
| | Pevná linka | Mobilní telefon |
| Ano | 1 | 1 |
| Ne | 2 | 2 |

EB63.4 D43a D43b

Nenabízejte. Více možných odpovědí.

D49a Mohl(a) byste mi říci, které televizní stanice sledujete pravidelně - tzn. alespoň 5krát týdně?

ČT1
ČT2
Nova
Prima

EB64.2 NEW

Nenabízejte. Více možných odpovědí.

D49b Mohl(a) byste mi říci, která rádia posloucháte pravidelně - tzn. alespoň 5krát týdně?

AZ Rádio
 BBC World Service
 Country Rádio
 ČRo 1
 ČRo 2
 ČRo 3
 ČRo 6
 ČRo 7
 ČRo Brno
 ČRo České Budějovice

EB64.2 NEW

Nenabízejte. Více možných odpovědí.

D49c Mohl(a) byste mi říci, které deníky čtete pravidelně - tzn. alespoň 3krát týdně?

Blesk
 Haló noviny
 Hospodářské noviny
 Lidové noviny
 Mladá fronta DNES
 Právo
 Sport
 Benešovský deník
 Berounský deník
 Boleslavský deník

EB64.2 NEW

| | |
|-----|---|
| D50 | Kvůli čemu všemu využíváte Internet alespoň jednou týdně? |
|-----|---|

| |
|-------------------------------------|
| [NABÍDNĚTE – VÍCE MOŽNÝCH ODPOVĚDÍ] |
|-------------------------------------|

| |
|---|
| Vyhledávání informací pomocí vyhledavačů |
| Čtení novin |
| Poslech rádia |
| Sledování televize |
| Návštěva blogů - amatérských osobních stránek často zaměřených na komentáře aktuálních událostí |
| Návštěva diskusních fór, nemáme na mysli chaty [čety] |
| Návštěva chatů [četů] - virtuálních diskusních místností. Chaty se od fór |
| Nakupování on-line, tzn. nakupování na internetu |
| Návštěva stránek s tematikou volného času, hobby - sport, auta, atd. |
| Využívání internetového bankovníctví - obsluha bankovního účtu přes internet |
| Návštěva stránek vlády, ministerstev nebo státní samosprávy |
| Vyhledávání praktických informací - předpověď počasí, jízdní řády, atd. |
| Nepoužívám internet/nemám k němu přístup |
| Používám internet méně často [NENABÍZEJTE] |
| Jiné [NENABÍZEJTE] [VYPIŠTE] ... |
| Neví, bez odpovědi [NENABÍZEJTE] |

| |
|------------|
| EB64.2 NEW |
|------------|

| |
|----------------------|
| PROTOKOL O ROZHOVORU |
|----------------------|

| | |
|----|-----------------|
| P1 | DATUM ROZHOVORU |
|----|-----------------|

| | | | | | |
|----------------------|----------------------|-----|----------------------|----------------------|-------|
| <input type="text"/> | <input type="text"/> | DEN | <input type="text"/> | <input type="text"/> | MĚSÍC |
|----------------------|----------------------|-----|----------------------|----------------------|-------|

| |
|-----------|
| EB63.4 P1 |
|-----------|

| | |
|----|-----------------------|
| P2 | ČAS ZAČÁTKU ROZHOVORU |
|----|-----------------------|

| |
|-----------------------------------|
| (ZAPIŠTE VE 24 HODINOVÉM FORMÁTU) |
|-----------------------------------|

| | | | | | |
|----------------------|----------------------|-----|----------------------|----------------------|-----|
| <input type="text"/> | <input type="text"/> | HOD | <input type="text"/> | <input type="text"/> | MIN |
|----------------------|----------------------|-----|----------------------|----------------------|-----|

| |
|-----------|
| EB63.4 P2 |
|-----------|

| | |
|----|-------------------------|
| P3 | DÉLKA ROZHOVORU (V MIN) |
|----|-------------------------|

| | | |
|----------------------|----------------------|-----|
| <input type="text"/> | <input type="text"/> | MIN |
|----------------------|----------------------|-----|

| |
|-----------|
| EB63.4 P3 |
|-----------|

| | |
|----|--|
| P4 | Počet osob přítomných při rozhovoru, včetně tazatele |
|----|--|

| |
|----------------------------|
| Dva (tazatel a respondent) |
| Tři |
| Čtyři |
| Pět a více |

| |
|-----------|
| EB63.4 P4 |
|-----------|

| | |
|-----|---|
| P5 | Respondent spolupracoval |
| | <input type="checkbox"/> Výborně <input type="checkbox"/> Dobře <input type="checkbox"/> Průměrně <input type="checkbox"/> Špatně |
| | EB63.4 P5 |
| P6 | Velikost místa bydliště |
| | Lokální kódy |
| | <input type="text"/> <input type="text"/> |
| | EB63.4 P6 |
| P7 | Okres |
| | Lokální kódy |
| | <input type="text"/> <input type="text"/> |
| | EB63.4 P7 |
| P8 | Město, obec |
| | <input type="text"/> <input type="text"/> <input type="text"/> <input type="text"/> <input type="text"/> <input type="text"/> <input type="text"/> <input type="text"/> |
| | EB63.4 P8 |
| P9 | Číslo výběrového bodu |
| | <input type="text"/> <input type="text"/> <input type="text"/> <input type="text"/> <input type="text"/> <input type="text"/> <input type="text"/> <input type="text"/> |
| | EB63.4 P9 |
| P10 | Číslo tazatele |
| | <input type="text"/> <input type="text"/> <input type="text"/> <input type="text"/> <input type="text"/> <input type="text"/> <input type="text"/> <input type="text"/> |
| | EB63.4 P10 |
| P11 | Váha |
| | <input type="text"/> <input type="text"/> <input type="text"/> <input type="text"/> <input type="text"/> <input type="text"/> <input type="text"/> <input type="text"/> |
| | EB63.4 P11 |
| | |