

EUROBAROMETRAS 63.4

VISUOMENĖS NUOMONĖ EUROPOS SĄJUNGOJE

2005 m. pavasaris

ŠALIES ATASKAITA

LIETUVA

Šį tyrimą užsakė ir koordinavo Spaudos ir komunikacijos generalinis direktoratas.

Ši ataskaita buvo parengta Europos Komisijos atstovybei Lietuvoje.

Šis dokumentas neatspindi Europos Komisijos požiūrio.
Jame pateiktos autoriaus interpretacijos ir nuomonės.

Tyrimas Lietuvoje atliktas TNS Gallup
Ataskaitą parengė Dr. Mindaugas Degutis

Įvadas.....	3
1. Lietuva pirmaisiais narystės Europos Sąjungoje metais	4
1.1. Pasitenkinimas įvairiomis gyvenimo sritimis	5
1.2. Pasitenkinimas demokratijos veikimu	12
1.3. Svarbiausios problemos	13
1.4. Pasitikėjimas įvairiomis institucijomis	15
2. Požiūris į narystę Europos Sąjungoje.....	17
2.1. Narystės Europos Sąjungoje nauda.....	17
2.2. ES poveikis įvairioms sritims	19
2.3. Europos sąjungos institucijos.....	21
2.4. ES veiklos prioritetai.....	23
3. Informacijos apie Europos Sąjungą šaltiniai ir ES įvaizdis.....	25
3.1. Informacija apie Europos Sąjungą.....	26
3.2. Europos Sąjungos įvaizdis	28
3.3. Tautinis tapatumas	33
4. Europos Sąjungos politikos principai.....	34
5. Požiūris į Europos Sąjungos plėtrą	36
6. Bendra informacija apie Lietuvos gyventojus.....	39
6.1. Religija ir bažnyčios lankymas.....	39
6.2. Šeimos aprūpinimas	40
6.3. Atostogos	41
6.4. Kalbų mokėjimas	42
Priedas Nr. 1. Techninė informacija	43
Priedas Nr. 2. Klausimynas.....	46

Ivadas

2005 m. pavasarį visose 25 Europos Sąjungos valstybėse narėse vykdytas standartinis Eurobarometro tyrimas.. Ši ataskaita yra skirta pagrindiniams studijos rezultatams apžvelgti.

Ataskaitoje yra analizuojami Lietuvos gyventojų atsakymai į pagrindinius tyrimo klausimus, taip pat šie atsakymai lyginami su visų 25 Europos Sąjungos narių atsakymų vidurkiais. Be to, ataskaitoje, ten kur tai daryti prasminga, yra pateikiami palyginimai su ankstesniųjų tyrimų duomenimis bei analizuojami apklausos rezultatai įvairiose socialinėse ir demografinėse respondentų grupėse.

Tyrimo metu visoje Lietuvoje buvo apklausti 1003 respondentai, kuriems yra 15 ir daugiau metų. Respondentų atranka buvo vykdoma taikant atsitiktinės – tikimybinės atrankos metodą ir reprezentuoja visos Lietuvos gyventojų nuomonę. Apklausa buvo vykdoma personalinio interviu būdu respondento namuose naudojant CAPI (Computer Assisted Personal Interviews) sistemą.

Apklausa vykdyta 2005 m. gegužės mėnesį. Tyrimo klausimynas ir techninė informacija apie tyrimą pridedami kaip šios ataskaitos priedai.

1. Lietuva pirmaisiais narystės Europos Sąjungoje metais

2005 m. gegužę sukako metai, kai Lietuva yra Europos Sąjungos narė. Prieš narystę Lietuvos gyventojai puoselėjo ne vieną su buvimu ES susijusią viltį. Ir nors remiantis tyrimo duomenimis galima teigti, kad dauguma gyventojų liko patenkinti pirmaisiais narystės Sąjungoje metais, taip pat reikia pastebėti ir tai, kad požiūris į ES per metus tapo šiek tiek racionalesnis, o entuziazmas pradėjo slūgti. Tad jei pirmasis narystės pusmetis buvo pažymėtas optimizmo, tai antrajame matyti daugiau racionalaus požiūrio (beje, būdingo ir daugeliui senųjų ES narių gyventojų) bruožų.

Ko gero šis procesas yra visiškai suprantamas. Per metus Lietuvos gyventojai galėjo kur kas geriau susipažinti su Europos Sąjungos institucijomis, ten dirbančiais žmonėmis, šių institucijų problemomis, galų gale, išgirsti kitų ES narių gyventojų nuomones apie Sąjungos reikalus. Per metus Lietuvos žiniasklaidos priemonės pateikė tikrai daug informacijos apie ES, ir ši informacija buvo kur kas įvairesnė nei prieš Lietuvai tampa ES nare. Lietuvos narystė ES šalyje nepadarė stebuklo, gyvenimas staiga nepasikeitė iš esmės, tad suprantama, kad ir pirmasis entuziazmas pamažu pradeda slūgti.

Galbūt prie šio atoslūgio prisideda ir kiti, tiek išoriniai, tiek ir vidaus politikos, veiksniai. Visų pirma, tokiu veiksmu gali būti prieš referendumus dėl Konstitucijos Europai Prancūzijoje ir Nyderlanduose vykusių diskusijų atgarsiai Lietuvoje. Ginčai dėl ES ateities ir dabartinių problemų bei jos senbuvų – prancūzų ir olandų – skeptiškas požiūris į Sąjungos Konstituciją galėjo paskatinti ir Lietuvos gyventojus kritiškiau pažvelgti į Sąjungą. Netylančios diskusijos apie ES biudžeto sudarymo ir paskirstymo principus yra svarbios ir Lietuvai, nes jos lems ateities paramą šaliai apskritai ir atskiroms sritims konkrečiai.

Tikėtina, kad Lietuvos gyventojų neliko nepastebėta ir gana neaiški ES pozicija santykių su Rusija atžvilgiu. Lietuvoje virė karšta ir ilga diskusija dėl Lietuvos Prezidento dalyvavimo 60 - ujų II – ojo Pasaulinio karo pabaigos metinių šventime Maskvoje. Šios diskusijos esmė – pusšimčio metų senumo istorijos traktavimas bei Rusijos požiūris į tuomečius įvykius. Tačiau šiuo atveju svarbi buvo ne tik Rusijos, bet ir ES bei atskirų jos narių lyderių pozicija. Deja, ji nebuvo išsakyta neatidėliojant. Taip pat teko išgirsti atskirų politikų kalbą, kurios bent iš dalies buvo palankios Rusijos pozicijai. Toks delsimas ir vengimas tiesiai išsakyti poziciją Lietuvos gyventojams galėjo dar kartą priminti, kad Lietuva tėra šalis, esanti didžiųjų valstybių interesų sankirtoje.

Lietuvos gyventojų optimizmą sumažinti galėjo ir vis dažniau pasigirstančios ekonomikos ekspertų kalbos apie ūkio augimo lėtėjimą. Daugelis žmonių gal dar nėra nepajuto buvusio spartaus augimo vaisių, o štai jau prognozuojama, kad ekonomika gali susidurti su problemomis. Ir nors labai aiškaus pagrindo tokiam nerimui dar nėra, žiniasklaidoje vis pasirodantys straipsniai šia tema kelia nerimą ir Lietuvos gyventojams. Juo labiau, kad kylančios naftos kainos ir padidėjusi infliacija, kelia grėsmę ir euro, su kuriuo siejamos tiek viltys, tiek ir baimės, įvedimui Lietuvoje.

2005 m. pirmasis pusmetis buvo kupinas ir politinių skandalų, taip pat susijusių ir su ES fondų lėšų skirstymu. Jei kas ir turėjo vilčių, kad narystė ES ką nors pakeis vidaus politikos (ir visų pirma, politikų) veikloje, tai matyt dabar tokių minčių jau nepuoselėja. Naujosios kadencijos Seimas bei Vyriausybė persekiojami nuolatinių skandalų, o tai tik dar labiau silpnina pasitikėjimą politinėmis institucijomis bei politine sistema apskritai.

1.1. Pasitenkinimas įvairiomis gyvenimo sritimis

Jau pastaruosius kelerius metus iš eilės Lietuvos gyventojų pasitenkinimas savo esama padėtimi nekinta. Šiek tiek daugiau nei pusė lietuvių teigia, jog yra patenkinti savo gyvenimu. Nepaisant to, jog patenkintų lietuvių nemažėja, vis dėlto tai yra vienas mažiausių rodiklių Europoje. Tiesa, Lietuvos gyventojai kaip ir ankstesniais metais išlieka didesniais optimistais. Palyginti su vidutiniu europiečiu. Lietuviai, daugiau nei kiti Europos Sąjungos gyventojai tiki, kad ateityje Lietuvos ekonominė padėtis pagerės. Reikia tikėtis, kad šis optimizmas taps realybe ir ateityje lietuviai taps tokie pat patenkinti savo gyvenimu kaip ir likusioji Europos dalis.

1 lentelė. Pasitenkinimas gyvenimu.

	Lietuva	ES - 25
Patenkintas	53%	80%
Nepatenkintas	45%	19%
N/N	1%	1%

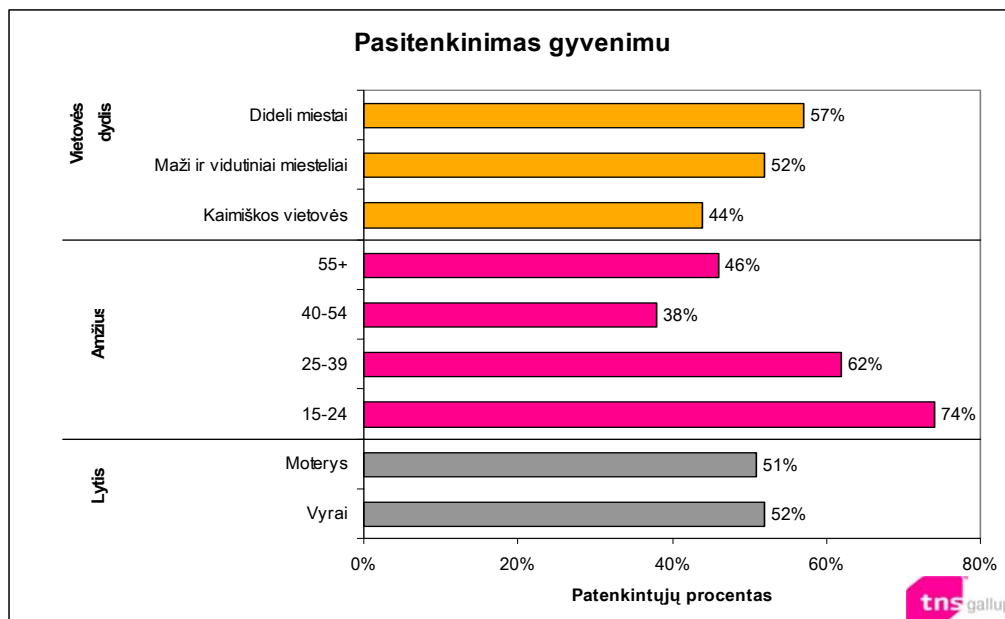
KLAUSIMAS: Apskritai Jūs esate labai patenkinta(s), labiau patenkinta(s), labiau nepatenkinta(s) ar visiškai nepatenkinta(s) gyvenimu, kurį dabar gyvenate?

Lietuvos gyventojų pasitenkinimo savo gyvenimu lygis liko beveik nepakitęs palyginti su 2004 m. pavasarį atlikto tyrimo rezultatais.

Analizuojant rezultatus įvairiose socialinėse grupėse, galima padaryti išvadą, kad skirtumai tarp jų yra gana dideli. Kai kurios grupės - jauni žmonės, didelių miestų gyventojai labiau patenkinti

gyvenimu nei vyresnio amžiaus, gyvenantys mažesniuose miestuose gyventojai. Galima paminėti, kad studentai yra ta socialinė grupė Lietuvoje, kurie labiausiai patenkinti savo gyvenimu – šis rodiklis yra toks pat kaip Europos Sąjungos vidurkis (80%). Amžius, gyvenamoji vieta bei užsiėmimas ir yra tie pagrindiniai skiriamieji bruožai tarp reformų laimėtojų bei pralaimėtojų, o kartu ir tarp optimistų bei pesimistų. Paminėtina ir tai, kad manantieji, jog Lietuvai yra naudinga narystė ES, žymiai labiau patenkinti savo gyvenimu (60 procentų patenkinti) nei manantieji atvirkščiai.

1 diagrama



Praėjus metams po Lietuvos narystės Europos Sąjungoje lietuvių optimizmas sumažėjo. Palyginti Lietuvos gyventojus su visos Europos Sąjungos gyventojais, galima padaryti išvadą, kad lietuviai artėja prie Europos Sąjungos vidurkio (2 lentelė). Tik vertinant ekonomines šalies perspektyvas išlieka didesnis skirtumas tarp Lietuvos ir kitų Europos Sąjungos šalių gyventojų nuomonės. **Du trečdaliai Lietuvos gyventojų mano, kad šalies ekonomikai ateinantys metai bus geresni arba bent jau tokie patys. Tuo tarpu ES vidurkis atvirkščias: keturi penktadaliai laukia blogesnių arba tik tokių pačių ekonomikai metų.**

Ypač dideli skirtumai nuo ES vidurkio išlieka vertinant įsidarbinimo galimybes savo šalyje. Jei apskritai Europos Sąjungoje šiuo klausimu yra gana pesimistinės nuotaikos, dauguma gyventojų tikisi blogesnių arba bent jau ne geresnių kitų metų, tai dauguma Lietuvos gyventojų mano, kad ateinantys metais bus geresni arba bent jau tokie patys. Optimizmo šiuo klausimu, matyt, prideda tiek auganti ekonomika, tiek narystės ES perspektyvos, tiek Lietuvos gyventojų emigracija į kitas

ES šalis ir, kaip pasekmė, darbuotojų trūkumas kai kuriose ūkio šakose. Tiesa, savo asmenines galimybes darbo rinkoje Lietuvos gyventojai ir toliau vertina ne taip optimistiškai ir nesiskiria šiuo požiūriu nuo ES vidurkio. Tačiau Lietuvos gyventojai visuomet pasižymėjo į visuomenę orientuotomis nuostatomis. **Visuomenės gerovė Lietuvos gyventojams visą laiką buvo svarbesnė nei asmeninė.**

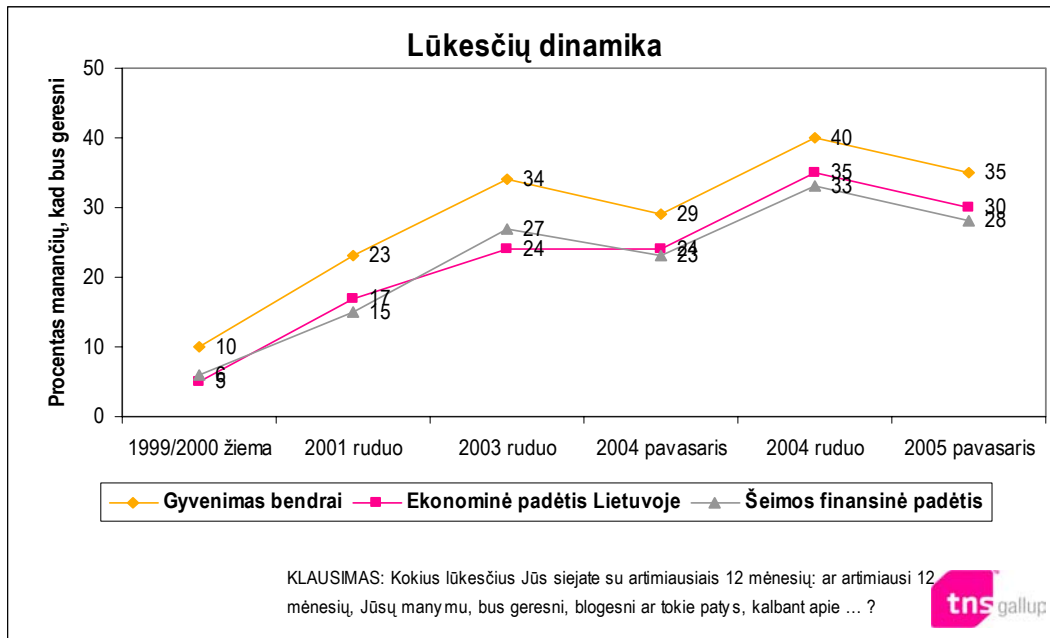
2 lentelė. Nuomonė apie artimiausius 12 mėnesių.

<i>Jūsų gyvenimą bendrai</i>	Geresni	Blogesni	Tokie patys	N/N
Lietuva	35%	15%	56%	4%
ES - 25	34%	11%	51%	3%
<i>Ekonominę padėtį Lietuvoje</i>	Geresni	Blogesni	Tokie patys	N/N
Lietuva	30%	23%	41%	7%
ES - 25	19%	37%	38%	6%
<i>Jūsų šeimos finansinę padėtį</i>	Geresni	Blogesni	Tokie patys	N/N
Lietuva	28%	16%	51%	4%
ES - 25	24%	18%	55%	3%
<i>Įsidarbinimo galimybes Lietuvoje</i>	Geresni	Blogesni	Tokie patys	N/N
Lietuva	34%	20%	37%	9%
ES - 25	18%	42%	34%	6%
<i>Jūsų asmenines galimybes rasti darbą</i>	Geresni	Blogesni	Tokie patys	N/N
Lietuva	23%	19%	38%	20%
ES - 25	22%	9%	61%	8%

Klausimas: Kokius lūkesčius Jūs siejate su artimiausiais 12 mėnesių: ar artimiausi 12 mėnesių, Jūsų manymu, bus geresni, blogesni ar tokie pat, kalbant apie ... ?

Kalbant apie lūkesčių dinamiką, po žymaus šuolio 2004 m. rudenį, 2005m. pavasarį lietuvių optimizmas sumažėjo. Optimistų Lietuvoje per pusę metų sumažėjo 5 punktais. Tai galima būtų sieti su keletu veiksnių. Pirmiausia, praėjo psichologinio komforto ir pasitikėjimo, susijusio su naryste Europos Sąjungoje, jausmas. Gyvenimas toliau ėmė tekėti sena vaga. Antra vertus, lūkesčius susijusius su naujomis galimybėmis, gyvenimo pagerėjimu, įstojus į Europos Sąjungą, galėjo sumažinti ir paviešinti įtarimai dėl neteisingo Europos Sąjungos lėšų skirstymo bei nauji skandalai Seime, partijų viduje, o taip pat ir Vyriausybėje.

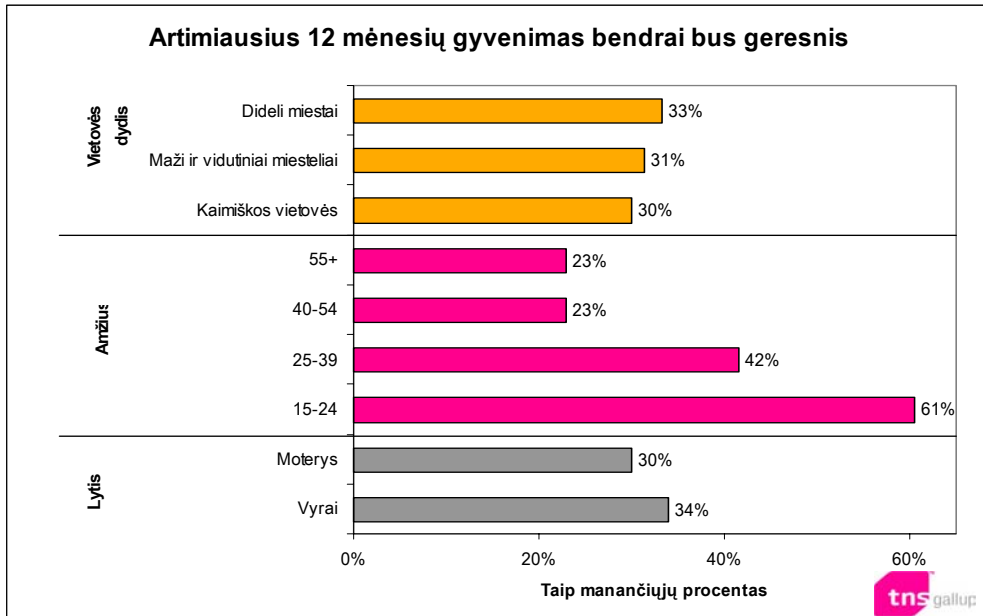
2 diagrama



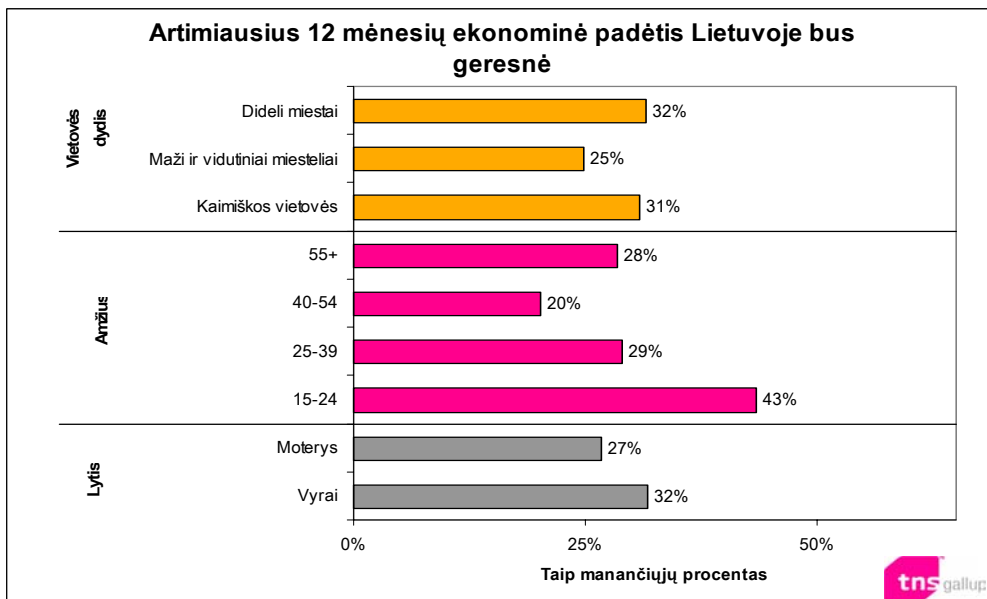
Žiūrint į lūkesčius dėl ateities, skirtumai tarp įvairių visuomenės grupių yra mažesni nei kalbant apie pasitenkinimą savo gyvenimu. Didžiausi optimistai yra jaunimas. Tuo tarpu kitos grupės yra daugmaž vienodai optimistiškai nusiteikusios ateities atžvilgiu (3, 4 ir 5 diagramos). Kaip ir 2004 m. rudenį mažiausiai optimistiškai nusiteikę vyresnio amžiaus (40+ metų) Lietuvos gyventojai.

Įdomu pastebėti, kad Lietuvos ekonomikos perspektyvas kaimiškųjų vietovių gyventojai vertina taip pat optimistiškai kaip ir didelių miestų gyventojai, o žemdirbiai ir ūkininkai išsiskiria optimizmu tarp kitų socialinių grupių atstovų. Galbūt tai susiję su tuo, jog po narystės Europos Sąjungoje daugiausiai dėmesio buvo skiriama būtent žemės ūkio subsidijoms. Žemdirbiai ir ūkininkai vieni pirmųjų galėjo asmeniškai pajusti Europos Sąjungos teikiamą paramą. Kur kas didesni optimistai visose srityse yra tie, kurie tiki Lietuvos narystės Europos Sąjungoje nauda. Taigi, galima sakyti, jog narystė ES vis dar išlieka stiprus impulsas optimistinėms Lietuvos gyventojų nuotaikoms.

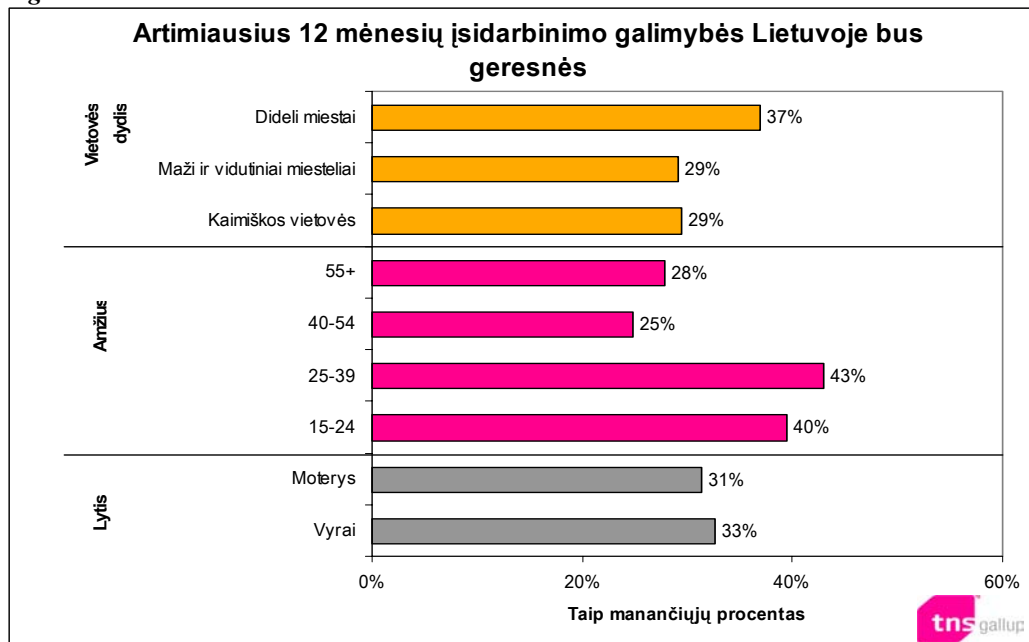
3 diagrama



4 diagrama



5 diagrama



Optimizmas nukreiptas į ateitį yra sietinas ir su savo padėties pokyčio per pastaruosius keletą metų vertinimu (3 lentelė). Sumažėjus optimizmui ateities atžvilgiu sumažėjo optimizmo ir asmeninės padėties vertinime. Kalbant apie asmeninius pastarųjų metų pokyčius Lietuvos gyventojai jau beveik visai priartėjo prie bendro Europos Sąjungos vidurkio. Apie trys penktadaliai tiek Lietuvos, tiek kitų šalių –narių gyventojų mano, kad per paskutinius 5 metus jų gyvenimas pablogėjo arba nepakito.

Tačiau reikia paminėti, kad skirtingų socialinių – demografinių grupių atstovai ne vienodai vertina savo padėtį. Jaunesni Lietuvos gyventojai, studentai, dirbantieji dažniau teigia, kad jų gyvenimas pagerėjo, nei vyresnio amžiaus gyventojai, pensininkai ar bedarbiai. Taigi, išlieka atotrūkis tarp patenkintųjų ir nepatenkintųjų savo gyvenimu lietuvių, pokyčių nauda yra nevienoda įvairioms visuomenės grupėms.

3 lentelė. Asmeninės padėties pokyčiai per paskutinius 5 metus.

	Lietuva	ES - 25
Pagerėjo	39%	37%
Nepakito	35%	32%
Pablogėjo	26%	29%
N/N	1%	1%

KLAUSIMAS: Lyginant su tuo, kas buvo prieš penkerius metus, Jūsų dabartinė padėtis: pagerėjo, nepakito ar pablogėjo?

Nežiūrint to, kad manančiųjų, jog per artimiausius 5 metus asmeninė padėtis pagerės sumažėjo 3 punktais, palyginti su 2004m. rudens duomenimis, lietuviai vis dar optimistiškiau žiūri į ateitį nei kitų Europos Sąjungos šalių gyventojai. Tiesa, šis skirtumas nėra toks didelis kaip vertinant artimiausių 12 mėnesių perspektyvas. Kitaip tariant, Europos Sąjungos gyventojai labiau linkę tikėti ilgalaikėmis perspektyvomis nei staigiais pokyčiais.

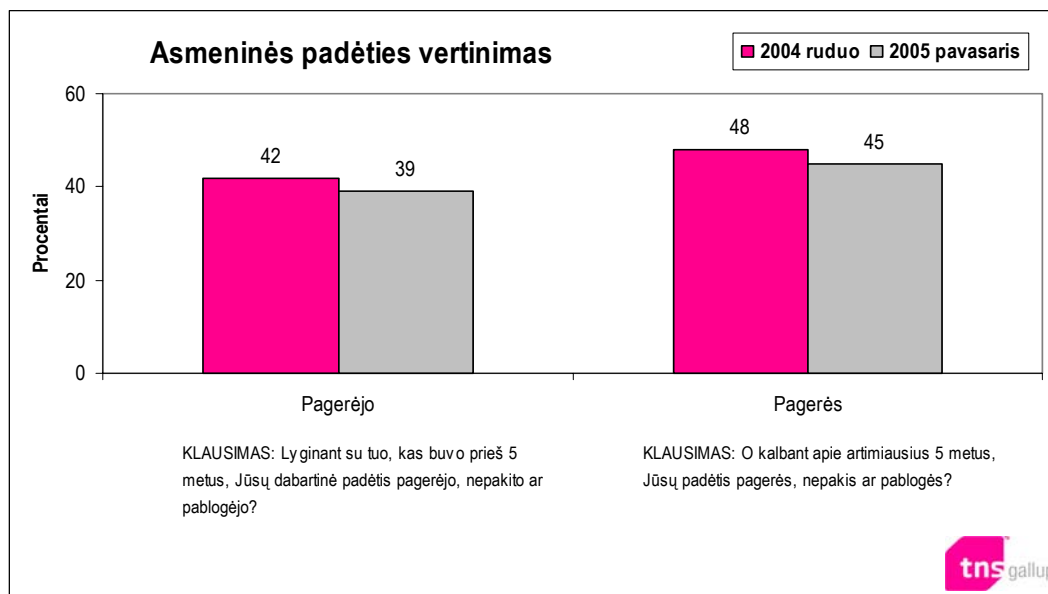
Beveik pusė Lietuvos gyventojų tikisi pagerėjimo artimiausią penkmetį. Tačiau per pusę metų 5 punktais padidėjo ir pesimistų skaičius. Daugiausiai manančių, kad per artimiausius 5 metus situacija pablogės yra tarp vyresnio amžiaus žmonių ir gyvenančių mažuose miestuose.

4 lentelė. Asmeninės padėties pokyčiai per artimiausius 5 metus.

	Lietuva	ES - 25
Pagerės	45%	42%
Nepakis	30%	38%
Pablogės	15%	14%
N/N	10%	5%

KLAUSIMAS: O kalbant apie artimiausius penkerius metus, Jūsų manymu, Jūsų asmeninė padėtis: pagerės, nepakis ar pablogės?

6 diagrama



1.2. Pasitenkinimas demokratijos veikimu

2004 m. įvykę rinkimai į Seimą suteikė naujų vilčių ir optimizmo. Tai parodė 2004 m. rudenį atliktas tyrimas. Kita vertus, naujo Seimo ir naujos Vyriausybės veiksmai neatitiko gyventojų lūkesčių, šias institucijas nuolatos lydi skandalai. Lietuvoje pasitikėjimas politinėmis partijomis, Vyriausybe, Seimu išlieka vienas žemiausių, palyginti su kitomis Europos Sąjungos valstybėmis. Nauji politiniai ginčai, nesutarimai partijų viduje, nauji į viešumą iškilę korupcijos skandalai lėmė tai, kad ir taip buvęs žemas pasitenkinimas demokratijos funkcionavimu Lietuvoje dar labiau nukrito. Šiuo požiūriu, Lietuva ir toliau yra gerokai žemiau Europos Sąjungos vidurkio. Tačiau Lietuvos gyventojai palankiau vertina demokratijos veikimą Europos Sąjungoje. Beveik pusė jų yra patenkinti tuo, kaip demokratija veikia ES. Šiuo požiūriu lietuviai nesiskiria nuo kitų ES šalių gyventojų.

5 lentelė. Pasitenkinimas demokratijos veikimu.

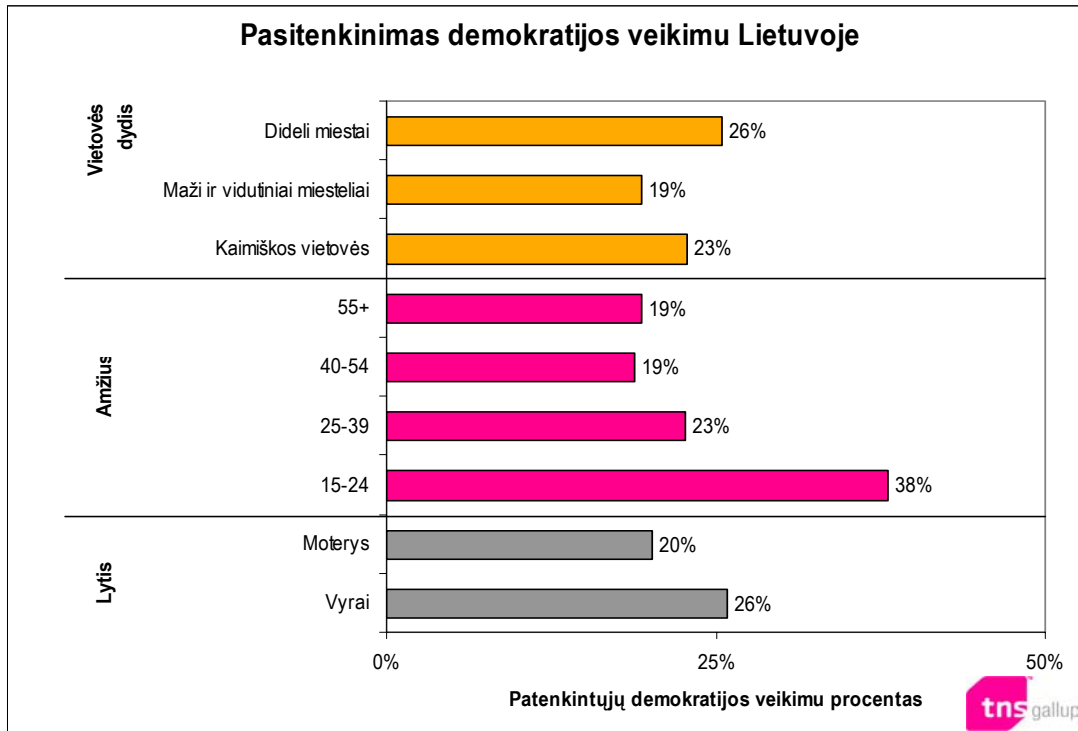
	Lietuva	ES - 25
Patenkintas demokratijos veikimu jūsų šalyje	24%	53%
Patenkintas demokratijos veikimu ES	48%	49%

KLAUSIMAS: Apskritai kalbant, ar Jūs esate patenkintas, kaip demokratija veikia Lietuvoje?

Ar Jūs patenkintas tuo, kaip demokratija veikia Europos Sąjungoje? (RODYTI KORTELEJ SU SKALE)

Įdomu tai, kad **pasitenkinimas demokratijos veikimu beveik nesiskiria įvairiose visuomenės grupėse**. Visa visuomenė daugmaž vienodai prastai vertina demokratijos funkcionavimą šalyje. Šiek tiek didesni skirtumai matomi tik skirtingose amžiaus grupėse. Didelių skirtumų vertinant demokratijos veikimą Lietuvoje nepastebima ir tarp skirtingas politines pažiūras turinčių žmonių. Tiek dešiniosioms, tiek kairiosioms pažiūroms priskiriantys save Lietuvos gyventojai vienodai vertina demokratijos veikimą Lietuvoje. Didesnių skirtumų demokratijos vertinime galima išvelgti tik tarp tų, kurie narystę Europos Sąjungoje laiko teigiamu ir naudingu dalyku. Tačiau, palyginti su 2004 m. rudeniu, šis procentas sumažėjo. Jeigu 2004 m. rudenį 39 procentai, manančiųjų, kad narystė ES yra pozityvus dalykas, teigė esą patenkinti demokratijos funkcionavimu šalyje, tai 2005 m. pavasarį tokių yra 27%, o tarp manančiųjų, kad narystė ES yra neigiamas dalykas, teigiamai vertinančių demokratijos veikimą liko tik 11% (2004 m. rudenį buvo 25 %).

7 diagrama



1.3. Svarbiausios problemos

Daugelį pastarųjų metų lietuviams svarbiausios problemos buvo susijusios su ekonomika ir nusikalstamumu. Šio tyrimo rezultatai irgi patvirtina, kad **nusikalstamumas lietuviams išlieka svarbiausia problema** (6 lentelė). Kaip ir praeitais metais, nedarbas yra antroje vietoje pagal svarbą. Toliau eina kylančios kainos/infliacija bei ekonominė padėtis.

Lyginant Lietuvą su kitomis Europos Sąjungos šalimis, galima rasti ne tik daug panašumų, bet ir keletą esminių skirtumų. Europos Sąjungoje kaip ir Lietuvoje nusikalstamumas ir su ekonomika susijusios problemos – vienos pagrindinių, tačiau nedarbo problema ES šalyse yra pirmojoje vietoje pagal svarbą. Tai galbūt sietina su tuo, kad padaugėjo imigrantų iš naujųjų Sąjungos narių, atsirado pigios darbo jėgos, o tai daro įtaką didesnei konkurencijai darbo rinkoje. Nedarbo problemos svarba sietina ir su tuo, jog žymiai didesnė dalis Europos Sąjungos gyventojų netiki, kad ateityje pagerės išsidarbinimo galimybės jų šalyse. Taip pat pažymėtina, kad Europos Sąjungos gyventojai yra gerokai labiau susirūpinę dėl terorizmo: net 10 procentų jų įvardijo tai kaip svarbią problemą, o Lietuvoje ją paminėjo tik 1 procentas apklaustųjų. Tai nenuostabu, nes

kai kurioms Europos Sąjungos šalims su šia problema jau teko ir tenka susidurti akis į akį. Po neseniai įvykusių sprogių Londone, ši problema Europos Sąjungos gyventojams, matyt, taps dar aktualesnė. Ta pati priežastis, matyt, slypi ir už skirtumų kalbant apie imigraciją kaip problemą: Lietuvoje ją paminėjo tik 7 procentai, tuo tarpu ES – vidutiniškai net 14 procentų gyventojų. Beje, ekonominė padėtis ES gyventojams vidutiniškai yra nė kiek ne mažiau svarbi nei Lietuvos gyventojams.

6 lentelė. Svarbiausios problemos Lietuvoje.

	Lietuva	ES - 25
Nusikalstamumas	44%	23%
Nedarbas	36%	50%
Kylančios kainos / infliacija	28%	16%
Ekonominė padėtis	25%	27%
Mokesčiai	20%	7%
Sveikatos apsaugos sistema	16%	17%
Pensijos	11%	11%
Imigracija	7%	14%
Švietimo sistema	3%	7%
Aprūpinimas būstu	3%	5%
Kita	2%	1%
Terorizmas	1%	10%
Aplinkos apsauga	1%	4%
Gynyba / Užsienio politika	1%	2%
Viešasis transportas	0%	2%

KLAUSIMAS: Kokios dvi svarbiausios problemos šiuo metu iškyla Lietuvai?

Lyginant Lietuvos rezultatus su 2004 m. rudens periodu galima pastebėti keletą skirtumų. Pirmiausia, **matomas žymus padidėjimas manančiųjų, kad mokesčiai yra viena svarbiausių problemų Lietuvoje – 20%** (palyginti, 2004 m. rudenį tokių buvo tik 11%). Tokį padidėjimą galėjo lemti aktyvios diskusijos, vykusios šių metų pradžioje Vyriausybėje ir žiniasklaidoje apie planuojamą mokesčių reformą. Taip pat padidėjo skaičius susirūpinusių sveikatos apsauga bei imigracija. Antra vertus, nusikalstamumo svarba sumažėjo nuo 50 iki 44 procentų, o nedarbo – nuo 45 iki 36 procentų. Išties, nedarbo lygis Lietuvoje ir toliau mažėja, o kartais netgi pasigirsta kalbų apie atvirkštinį dalyką – darbuotojų trūkumą.

Atsakymai į šį klausimą taip pat skiriasi priklausomai nuo gyventojų amžiaus, gyvenamosios vietos ar užsiėmimo. Suprantama, kad vyresnio amžiaus gyventojams yra svarbesnės problemos, susijusios su ekonomine padėtimi, sveikatos apsauga ir pensijomis. Įdomu pastebėti, kad mokesčių problema ypač svarbi 25-39 m. amžiaus gyventojams. 29 procentai šios amžiaus grupės atstovų paminėjo šią problemą kaip vieną svarbiausių. Palyginti, kitose amžiaus grupėse šios problemos svarbą nurodė apie 16 procentų. Nedarbo problema svarbi įvairioms socialinės grupės: tiek studentams, tiek bedarbiams, tiek kaimo gyventojams. Palyginti su 2004 metų rudens tyrimu, šiais metais šiek tiek padidėjo imigracijos problemos svarba. Nors ji lietuviams nėra tokia svarbi kaip kitų Europos Sąjungos šalių piliečiams.

Svarbu paminėti tai, kad jeigu 2004 m. rudenį manantieji, jog Lietuvai narystė ES yra nenaudinga kur kas labiau akcentavo kainų augimo/infliacijos problemą, tai šiais metais šio skirtumo neliko. Tiek teigiamai, tiek neigiamai nusiteikusiems Europos Sąjungos atžvilgiu yra vienodai svarbios problemos, susijusios su Lietuvos ekonomine padėtimi, mokesčiais, kainų augimu. Didesnius skirtumus tarp pritariančiųjų ir nepritariančiųjų narystei ES galima stebėti tik kalbant apie aplinkos apsaugos bei švietimo sistemą. Didesnė dalis žmonių, manančių, kad Lietuvai narystė ES yra naudinga akcentuoja būtent šias dvi problemas.

1.4. Pasitikėjimas įvairiomis institucijomis

Lietuvos gyventojai jau ne vienerius metus nekeičia savo tradicijos nepasitikėti beveik visomis valstybės institucijomis. Daugiau pasitikėjimo Lietuvos gyventojams kelia tik tarptautinės organizacijos - Europos Sąjunga ir Jungtinės Tautos. Kaip ir ankstesniais metais, mažiausiai lietuviai pasitiki politinėmis partijomis, Seimu ir Vyriausybe.

Šiuo požiūriu Lietuvos gyventojai nelabai kuo skiriasi nuo vidutinio europiečio. Šis taip pat mažiausiai pasitiki savo šalies politinėmis partijomis, šalies parlamentu, vyriausybe. Tačiau, priešingai nei lietuviai, europiečiai labiau pasitiki savo šalies teisėsaugos sistema. Nepaisant to, kad pasitikėjimas Lietuvos teisėsaugos sistema išaugo keliais procentiniais punktais, palyginti su 2004 m. rudeniu, tačiau jis dar nesiekia Europos vidurkio. Ir tai nėra geras ženklas visuomenės stabilumo požiūriu.

7 lentelė. Pasitikėjimas įvairiomis institucijomis.

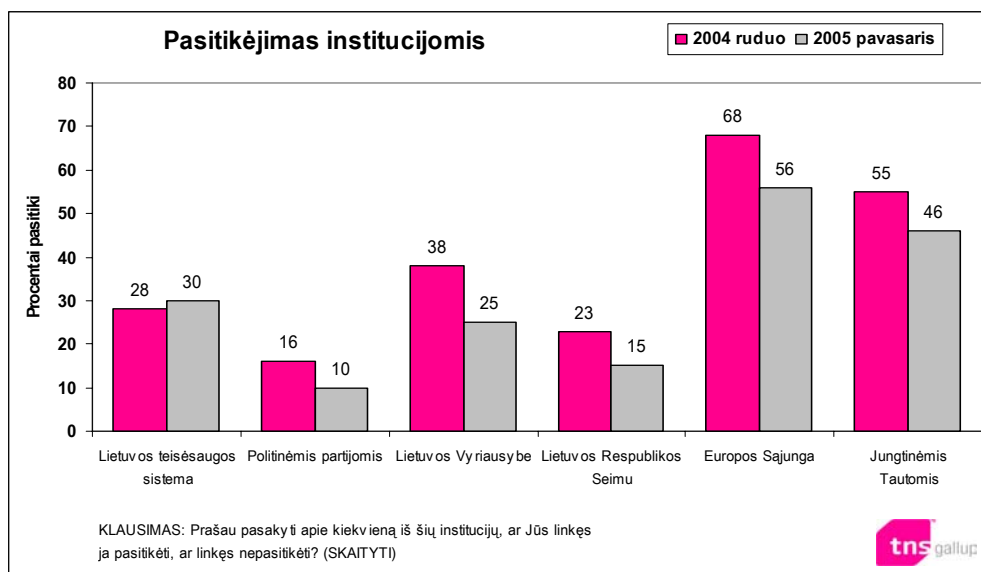
	Lietuva			ES - 25		
	<i>Linkęs pasitikėti</i>	<i>Linkęs nepasitikėti</i>	<i>N/N</i>	<i>Linkęs pasitikėti</i>	<i>Linkęs nepasitikėti</i>	<i>N/N</i>
Lietuvos teisėsaugos sistema	30%	58%	12%	50%	45%	6%
Politinėmis partijomis	10%	81%	10%	19%	75%	6%
Lietuvos Vyriausybė	25%	66%	8%	31%	64%	6%
Lietuvos Respublikos Seimu	15%	77%	8%	35%	57%	9%
Europos Sąjunga	56%	25%	19%	44%	43%	13%
Jungtinėmis Tautomis	46%	21%	33%	52%	34%	14%

KLAUSIMAS: Prašau pasakyti apie kiekvieną iš šių institucijų, ar Jūs linkęs/usi ja pasitikėti, ar linkęs/usi nepasitikėti? (SKAITYTI)

Lyginant šio tyrimo rezultatus su 2004 m. rudens periodo duomenimis, matyti, kad pasitikėjimas daugeliu institucijų sumažėjo. Praėjus metams po Lietuvos narystės ES, sumažėjo pasitikėjimas ir tarptautinėmis organizacijomis. Sumažėjęs pasitikėjimas valstybės struktūromis galėjo būti sąlygotas naujojo Seimo darbo, naujų skandalų Vyriausybėje bei politinėse partijose.

Jaunimas labiau linkęs pasitikėti visomis institucijomis nei vyresnio amžiaus lietuviai. Taip pat pozityviau visas institucijas vertina tie, kurie mano, kad narystė ES yra naudinga. Ypač žymus skirtumas matyti dėl pasitikėjimo Europos Sąjunga. Net 69 procentai manančiųjų, kad narystė ES yra naudinga Lietuvai, pasitiki šia organizacija ir tik 16 procentų tų, kurie neišvelgia naudos iš Europos Sąjungos, pasitiki ja.

8 diagrama



2. Požiūris į narystę Europos Sąjungoje

Lietuvos gyventojų požiūris į narystę Europos Sąjungoje visą rengimosi narystei laiką bei vėliau buvo labai palankus. Ir nors šiuo metu manančiųjų, kad narystė Europos Sąjungoje yra naudinga Lietuvai šiek tiek sumažėjo, vis tik **lietuvių ir toliau galima vadinti vienais didžiausių eurooptimistų visoje ES**. Tačiau aštrios diskusijos dėl Europos ateities bei kritika ES politikai daugelyje šalių skatino ir lietuvių šiek tiek kritiškiau pažvelgti į Europos Sąjungos teikiamą naudą. Kritiškesnis tapo ir Lietuvos gyventojų požiūris į ES institucijas.

2.1. Narystės Europos Sąjungoje nauda

Absoliuti dauguma Lietuvos gyventojų ir Lietuvai tapus Europos Sąjungos nare yra labai palankiai nusiteikę narystės atžvilgiu. Daugiau nei du trečdaliai Lietuvos gyventojų mano, kad narystė ES yra naudinga Lietuvai. Ir šiuo požiūriu Lietuva gerokai skiriasi nuo kitų ES valstybių. Europos Sąjungoje vidutiniškai tik vos daugiau nei pusė gyventojų mano, kad jų šaliai yra naudinga narystė ES.

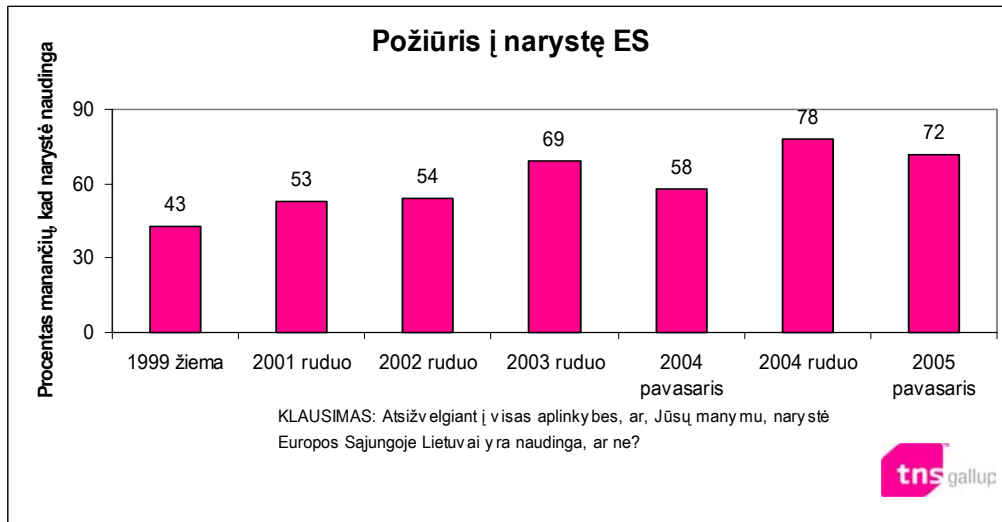
8 lentelė. Nuomonė apie narystės ES naudą.

	Lietuva	ES - 25
Naudinga	72%	55%
Nenaudinga	12%	33%
N/N	15%	12%

KLAUSIMAS: Atsižvelgiant į visas aplinkybes, ar, Jūsų manymu, narystė Europos Sąjungoje Lietuvai yra naudinga, ar ne?

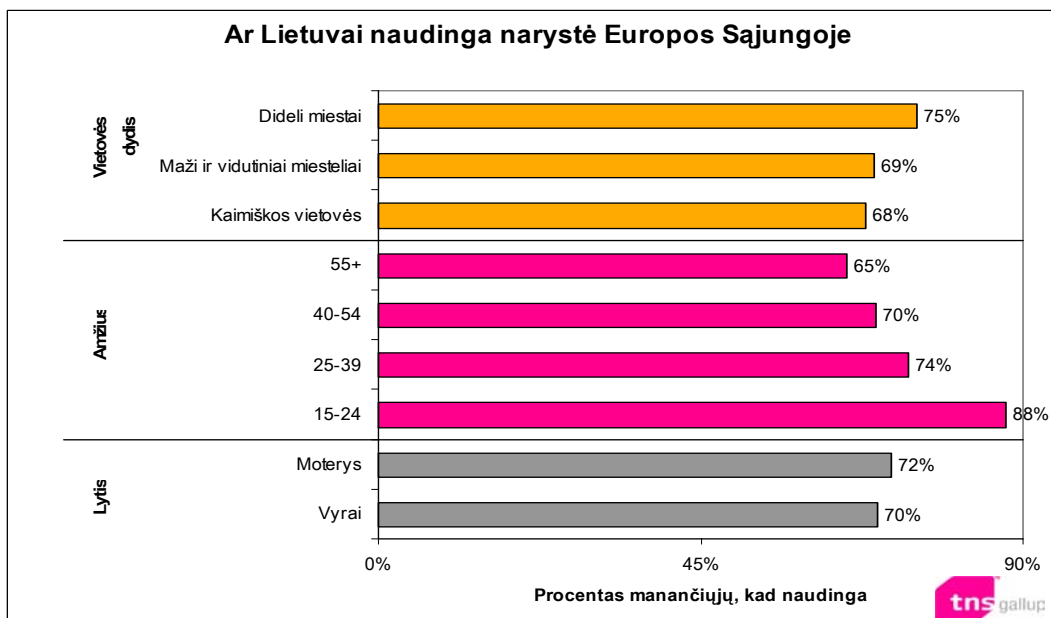
Įsitikinimas narystės ES nauda Lietuvoje išlieka aukštas. Palyginti su 2004 m. rudeniu jis šiek tiek nukrito - nuo 78 procentų iki 72 procentų. Atrodo, kad pirmieji narystės ES metai šiek tiek sumažino buvusį optimizmą, tačiau vis tik dauguma Lietuvos gyventojų mato daugiau narystės Europos Sąjungoje privalumų nei trūkumų.

9 diagrama



Nagrinėjant atskirų socialinių grupių atsakymus, matyti, kad šiek tiek skeptiškiau narystės naudos atžvilgiu yra nusiteikę tik tie gyventojai, kuriems pasinaudoti ES teikiamais privalumais ištis yra sunkiau. Tai – vyresnio amžiaus žmonės, kaimiškų vietovių gyventojai.

10 diagrama



2.2. ES poveikis įvairioms sritims

Lietuvos gyventojai mato teigiamą Europos Sąjungos poveikį daugeliui gyvenimo sričių. **Tik 2 sritims – infliacijai bei mokesčiams – daugiau Lietuvos gyventojų mano Europos Sąjungą darysiant neigiamą poveikį, nei mano darysiant teigiamą. Labiausiai teigiamo poveikio iš ES laukiama ekonominės srities, kovos su terorizmu, kovos su nedarbu srityse.** Lietuvos gyventojams narystė Europos Sąjungoje visą laiką buvo ne tik ekonominis reikalas, bet, visų pirma, politinis žingsnis, užtikrinsiantis didesnę šalies saugumą ir tinkamesnę geopolitinę padėtį. Tai dar kartą patvirtina ir šio tyrimo duomenys.

Taip pat daugiau nei pusė apklaustųjų mato teigiamą Europos Sąjungos poveikį gynybai ir užsienio politikai. Tuo tarpu, mažiausiai pozityvaus ES poveikio matoma aprūpinimo būstu ir jau minėtų kainų/infliacijos bei mokesčių srityse. Tai, matyt, pakankamai racionalus Lietuvos gyventojų sprendimas: jau dabar aišku, kad narystė ES reiškia kai kurių akcizo mokesčių padidėjimą, o taip pat ir kai kurių prekių kainų kilimą.

Per pastaruosius pusę metų pasikeitė lietuvių ir kitų europiečių nuomonė apie Europos Sąjungos daromą poveikį įvairioms gyvenimo sritims. Pavyzdžiui, Lietuvos gyventojai yra kur kas optimistiškesni dėl Europos Sąjungos teigiamo poveikio, kalbant apie tokias sritis kaip šalies ekonominė padėtis, mokesčiai, kova su nedarbu, imigracija, sveikatos apsauga nei vidutiniškai visos ES gyventojai. Ypač didelis nuomonių skirtumas yra dėl teigiamo ES poveikio ekonominei padėčiai ir kovai su nedarbu. Lietuvos gyventojai šiuo klausimu yra kur kas palankesni Europos Sąjungai nei vidutiniškai ES gyventojai. Tačiau kitų ES narių piliečiai daugiau nei Lietuvos gyventojai teigiamo Europos Sąjungos poveikio mato kovoje su nusikalstamumu bei terorizmu, aplinkosaugos srityje. Tai galima būtų paaiškinti tuo, kad lietuviams kai kurios sritys nėra dar tokios svarbios kaip kitiems europiečiams (pvz.: kova su terorizmu arba aplinkos apsauga) arba suvokiama kaip lokali šalies problema (pvz.: kova su nusikalstamumu), kuri gali būti sprendžiama tik šalies viduje.

9 lentelė. Europos Sąjungos poveikis įvairioms sritims.

	Lietuva				ES - 25			
	<i>Teigiamą poveikį</i>	<i>Neigiamą poveikį</i>	<i>Nei teigiamą, nei neigiamą</i>	<i>N/N</i>	<i>Teigiamą poveikį</i>	<i>Neigiamą poveikį</i>	<i>Nei teigiamą, nei neigiamą</i>	<i>N/N</i>
Kovai su nusikalstamumu	37%	9%	45%	8%	42%	15%	36%	8%
Viešajam transportui	32%	5%	50%	14%	28%	14%	47%	11%
Ekonominei padėčiai	59%	10%	22%	10%	38%	29%	24%	9%
Kainų kilimui/inflacijai	20%	55%	15%	11%	20%	48%	23%	9%
Mokesčiams	25%	34%	24%	17%	16%	38%	35%	11%
Kovai su nedarbu	52%	13%	26%	9%	24%	37%	31%	8%
Kovai su terorizmu	47%	7%	32%	14%	55%	15%	22%	8%
Gynybai ir užsienio politikai	58%	5%	21%	16%	51%	14%	24%	11%
Aprūpinimui būstu	17%	13%	55%	15%	16%	22%	51%	12%
Imigracijai	39%	23%	21%	17%	28%	38%	25%	10%
Sveikatos apsaugai	30%	14%	42%	14%	22%	25%	43%	9%
Švietimui	41%	9%	35%	14%	31%	19%	40%	10%
Pensijoms	27%	12%	45%	16%	14%	29%	44%	12%
Aplinkos apsaugai	49%	5%	32%	14%	52%	16%	23%	9%

KLAUSIMAS: Prašau pasakyti apie kiekvieną, ar, Jūsų manymu, Europos Sąjunga daro teigiamą poveikį, neigiamą poveikį ar nei teigiamą, nei neigiamą poveikį šiems dalykams Lietuvoje? (RODYTI KORTELE)

Žiūrint į tendencijas, galima teigti, kad pirmieji narystės Europos Sąjungoje metai sumažino Lietuvos gyventojų optimizmą, kuris buvo matyti tik įstojus į Europos Sąjungą. Palyginti su 2004 m. rudens laikotarpiu, beveik visose srityse nuo kelių iki keliolikos procentų sumažėjo manančiųjų, kad Europos Sąjunga daro teigiamą poveikį (lentelė 9a). Kaip bebūtų keista, tačiau didžiausias kritimas pastebimas kalbant apie Europos Sąjungos poveikį kovai su terorizmu. Jeigu 2004 m. rudenį net 60 procentų lietuvių teigė, kad ES daro teigiamą poveikį kovai su terorizmu, tai 2005 m. pavasarį tokių liko 47 procentai. Tai, kaip jau buvo minėta anksčiau, yra žemesnis rodiklis nei kitų ES šalių vidurkis. Kitais aspektais, lietuvių požiūris po truputį artėja prie vidutinio europiečio požiūrio.

9a lentelė. Europos Sąjungos poveikis įvairioms sritims: tendencijos.

	Lietuva		ES - 25	
	2005 pavasaris	2004 ruduo	2005 pavasaris	2004 ruduo
Kovai su nusikalstamumu	37%	45%	42%	44%
Viešajam transportui	32%	36%	28%	28%
Ekonominei padėčiai	59%	66%	38%	39%
Kainų kilimui/infliacijai	20%	25%	20%	21%
Mokesčiams	25%	26%	16%	17%
Kovai su nedarbu	52%	59%	24%	25%
Kovai su terorizmu	47%	60%	55%	57%
Gynybai ¹	58%	69%	51%	52%
Užsienio politikai		67%		53%
Aprūpinimui būstu	17%	25%	16%	16%
Imigracijai	39%	46%	28%	29%
Sveikatos apsaugai	30%	39%	22%	24%
Švietimui	41%	48%	31%	32%
Pensijoms	27%	38%	14%	15%
Aplinkos apsaugai	49%	57%	52%	52%

KLAUSIMAS: Prašau pasakyti apie kiekvieną, ar, Jūsų manymu, Europos Sąjunga daro teigiamą poveikį, neigiamą poveikį ar nei teigiamą, nei neigiamą poveikį šiems dalykams Lietuvoje? (RODYTI KORTELE)

2.3. Europos sąjungos institucijos

Per pastaruosius metus, kai Lietuva tapo ES nare, daug informacijos tiek žiniasklaidoje, tiek apskritai visuomenėje buvo skirta įvairioms Europos Sąjungos institucijoms ir jų veiklai pristatyti. Todėl nuostabos nekelia tas faktas, kad beveik visų Europos Sąjungos institucijų žinomumas yra padidėjęs palyginti su 2004 m. rudens periodu. **Geriausiai žinomos Lietuvoje institucijos išlieka Europos Parlamentas bei Europos Komisija. Mažiausiai Lietuvos gyventojų teigė žiną Europos Centrinį Banką bei Europos Sąjungos Ministrų Tarybą.**

¹ 2005m. pavasario periode buvo klausama apie gynybą/užsienio politiką, neišskiriant šių sričių.

Tiesiogiai su žinomumu susijusi ir Lietuvos gyventojų nuomonė apie šių institucijų vaidmens svarbą. Kuo žinomesnė institucija, tuo, respondentų manymu, jos vaidmuo svarbesnis. Panašiai yra ir su pasitikėjimu šiomis institucijomis. Žinomesnės institucijos sulaukia ir didesnio pasitikėjimo. Tačiau svarbu pastebėti tai, kad tiek ES institucijų svarba, tiek pasitikėjimas jomis yra smukę lietuvių akyse, palyginti su 2004 m. rudeniu. Per pastaruosius pusę metų ypač sumažėjo manančiųjų, jog Europos Teisingumo Teismas vaidina svarbų vaidmenį (sumažėjo 13 punktų) bei juo pasitikinčių skaičius (sumažėjo nuo 65 procentų iki 50 procentų). Tai yra mažiau nei kitų Europos Sąjungos valstybių vidurkis.

Lietuvos gyventojai truputį prasčiau nei vidutiniškai europiečiai žino ES institucijas. Lietuvių požiūris į Europos institucijas ir jų veiklą beveik susilygino su kitų Europos valstybių gyventojų požiūriu. Pasitikėjimas institucijomis išlieka šiek tiek aukštesnis nei vidutinio europiečio.

10 lentelė. Europos Sąjungos institucijų žinomumas, nuomonė apie jų svarbą bei pasitikėjimas jomis.

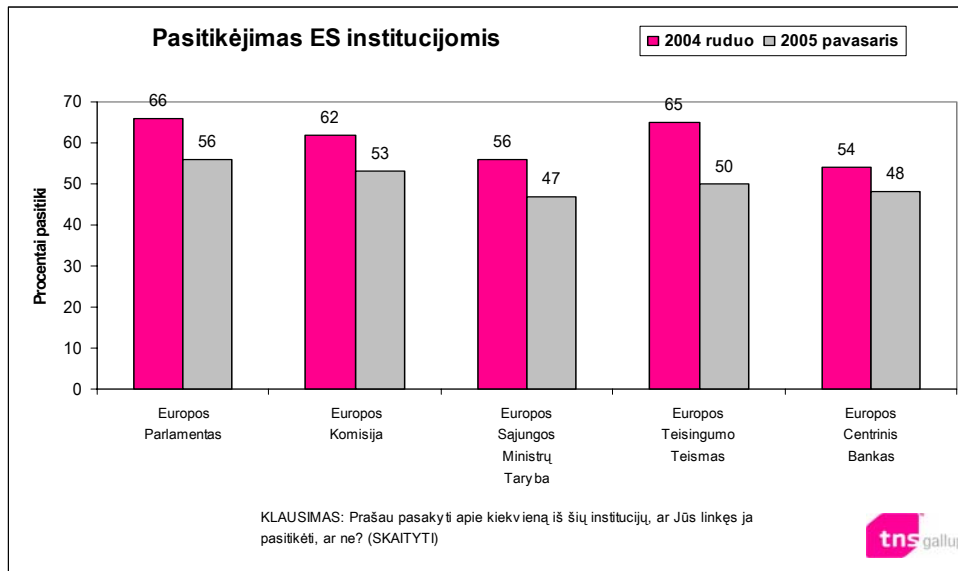
	Lietuva			ES - 25		
	<i>Yra girdėjęs</i>	<i>Mano, kad vaidina svarbų vaidmenį</i>	<i>Linkęs pasitikėti</i>	<i>Yra girdėjęs</i>	<i>Mano, kad vaidina svarbų vaidmenį</i>	<i>Linkęs pasitikėti</i>
Europos Parlamentas	83%	76%	56%	90%	77%	52%
Europos Komisija	73%	70%	53%	81%	72%	46%
Europos Sąjungos Ministrų Taryba	59%	63%	47%	65%	61%	42%
Europos Teisingumo Teismas	49%	59%	50%	67%	67%	52%
Europos Centrinis Bankas	57%	63%	48%	71%	71%	47%

KLAUSIMAS: Ar Jūs esate girdėjęs/usi ... ? (SKAITYTI)

Prašau pasakyti apie kiekvieną šių dalykų, ar jis vaidina svarbų vaidmenį, ar nesvarbų Europos Sąjungos veikloje? (SKAITYTI)

Prašau pasakyti apie kiekvieną, ar Jūs linkęs/usi ja pasitikėti, ar ne? (SKAITYTI)

11 diagrama



2.4. ES veiklos prioritetai

Paklausti, kokių veiksmų visų pirma turėtų imtis Europos Sąjunga, Lietuvos gyventojai, kaip ir anksčiau, labiausiai išskiria du aspektus: kovą su skurdu ir socialine atskirtimi bei kovą su nedarbu. Kiti prioritetai (kova su organizuotu nusikalstamumu ir narkotikų kontrabanda, taika ir saugumas Europoje) lietuviams išlieka mažiau svarbūs nei kitų Europos Sąjungos šalių gyventojams. Nors visos Europos Sąjungos gyventojų prioritetai yra dėliojami panašiu eiliškumu, atotrūkis tarp svarbiausių ir kitų nėra toks didelis kaip Lietuvoje (11 lentelė). Kitaip tariant, europiečiai išskiria daugiau svarbių, prioritetinių veiksmų nei Lietuvos gyventojai. Galima būtų pastebėti, kad tiek Lietuvoje, tiek visoje Europoje sumažėjo kovos su terorizmu svarba. Reikia priminti, kad šis tyrimas buvo atliekamas prieš teroristų išpuolius Londone. Vis didėjanti terorizmo grėsmė turėtų pakoreguoti visų europiečių požiūrį į terorizmą ir kovą su juo. Verta paminėti ir tai, kad lietuviams gamtos apsauga tampa tokia pati svarbi sritis kaip ir kitiems europiečiams. Nors manančių, kad apsaugoti gamtą turėtų būti viena iš ES prioritetinių sričių Lietuvoje dar vis mažiau nei vidutiniškai Europos Sąjungoje, tačiau taip manančių skaičius auga ir dabar siekia 15 procentų. Palyginimui: 2004 m. rudenį tokių buvo 8 procentai. Nelegali imigracija, atstumo tarp Europos Sąjungos institucijų ir jos piliečių mažinimas Europos Sąjungoje išlieka rimtesnės problemos nei Lietuvoje.

11 lentelė. Europos Sąjungos veiklos prioritetai.

	Lietuva	ES - 25
Kovoti su skurdu ir socialine atskirtimi	67%	44%
Kovoti su nedarbu	61%	47%
Kovoti prieš organizuotą nusikalstamumą ir narkotikų kontrabandą	38%	25%
Palaikyti taiką ir saugumą Europoje	25%	31%
Sėkmingai įvesti bendrą Europos valiutą, eurą	17%	10%
Saugoti gamtą	15%	19%
Užtikrinti individo teises ir pagarbą demokratijai Europoje	12%	14%
Užtikrinti maisto kokybę	10%	8%
Naujų šalių narių priėmimas	8%	4%
Kovoti su terorizmu	8%	19%
Tapti artimesne Europos piliečiams, pavyzdžiui, suteikiant jiems daugiau informacijos apie Europos Sąjungą, jos politiką ir institucijas	8%	19%
Apsaugoti vartotojus ir garantuoti kitų produktų kokybę	6%	8%
Kovoti su nelegalia imigracija	6%	15%
Įtvirtinti Europos Sąjungos politinę ir diplomatinę svarbą pasaulyje	4%	5%
Reformuoti Europos Sąjungos institucijas ir jų veiklą	3%	5%
Kita	1%	1%

KLAUSIMAS: Dabar aš perskaitysiu sąrašą veiksmų, kurių galėtų imtis Europos Sąjunga. Kokiems veiksams Jūs teiktumėte pirmenybę?

Daugiau lietuvių nei kitų ES šalių gyventojų negalėjo atsakyti, kokiai sričiai daugiausiai yra skiriama Europos Sąjungos biudžeto. Taigi, žinių apie ES biudžeto politiką lietuviams trūksta. Galbūt šią spragą užlopys vis aktyvėjančios diskusijos apie ateities biudžeto formavimo principus.

12 lentelė. Gyventojų nuomonė apie ES biudžeto paskirstymą.

	Lietuva	ES - 25
Užimtumui ir socialinėms reikmėms	11%	9%
Žemės ūkiui	27%	17%
Moksliniams tyrimams	4%	5%
Regioninei pagalbai	4%	8%
Užsienio politikai ir paramai šalims ne Europos Sąjungos narėms	16%	13%
Administracinėms ir personalo išlaidoms, pastatytų išlaikymui	13%	31%
Kita	2%	1%
N/N	23%	16%

KLAUSIMAS: Kam iš išvardytų, Jūsų manymu, Europos Sąjunga skiria didžiausią biudžeto dalį?

Palyginti su 2004 m. rudeniu, žinios apie Europos Sąjungos skiriamas lėšas beveik nepakito. Tik šiek tiek (pora punktų) padaugėjo manančių, jog didžioji dalis biudžeto tenka žemės ūkiui bei užsienio politikai ir paramai šalims ne Europos Sąjungos narėms bei administracinėms išlaidoms. Jaunesnio amžiaus gyventojai galvoja didžiąją dalį ES biudžeto tenkant užsienio politikai, o didžiųjų miestų gyventojai – užimtumui ir socialinėms reikmėms. Kalbant apie ES biudžeto skirstymą matomi skirtumai ir tarp eurooptimistų bei pesimistų. Manantieji, jog narystė ES yra naudinga, kur kas dažniau (30 procentų) galvoja didžiąją dalį biudžeto tenkant žemės ūkiui ir mažiau galvoja (12 procentų) ją tenkant administracinėms ir personalo išlaidoms.

3. Informacijos apie Europos Sąjungą šaltiniai ir ES įvaizdis

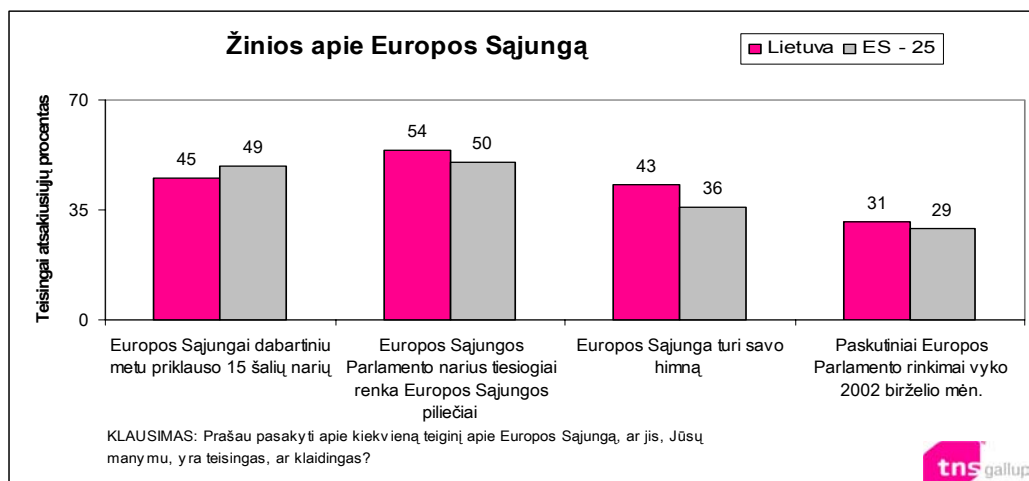
Jei prieš referendumą ir iš karto po jo žiniasklaidoje vyravo palankios žinios apie Europos Sąjungą, tai pirmaisiais narystės metais viešose diskusijose galima buvo išgirsti vis daugiau žinių ir apie problemas susijusias su naryste. Taip pat vis daugiau informacijos žiniasklaidoje pateikiama ir apie realią – pozityvią ir negatyvią – Lietuvos žmonių narystės ES patirtį. **Lietuviai žinių apie ES lygiu neatsilieka nuo kitų Europos Sąjungos gyventojų, o dažnai ir lenkia vidutinį lygį.** Nepaisant to, nemažai Lietuvos gyventojų norėtų dar daugiau informacijos, nemažai yra įsitikinę, kad pateikiama informacija yra pagražinama.

3.1. Informacija apie Europos Sąjungą

Lietuvos gyventojai jaučiasi žinantys apie Europos Sąjungą beveik taip pat, kaip ir vidutinis europietis. 10 balų skalėje, kur 1 reiškia, kad “visiškai nieko nežinau”, o 10 – “labai daug žinau”, balus nuo 7 iki 10 pasirinko 14 procentų Lietuvos gyventojų. Europos sąjungos vidurkis – 17 procentų. Balus nuo 1 iki 4 Lietuvoje pasirinko 49 procentai apklaustųjų. Tai yra tiek pat, kiek ir vidutiniškai Europos Sąjungoje.

Realus žinių lygis apie Europos Sąjungą Lietuvoje yra toks pat, kaip ir vidutinių europiečių. Vienus dalykus (apie Europos himną, Europos Parlamento rinkimų tvarką) Lietuvos gyventojai žino truputį geriau nei Europos Sąjungos piliečiai vidutiniškai, kitus (valstybių narių skaičių, Europos Parlamento rinkimus) – truputį blogiau nei vidutinis europietis.

12 diagrama



Pagrindiniai informacijos apie Europos Sąjungą šaltiniai tradiciškai lieka tie patys: televizija, radijas, spauda. Šiuo požiūriu Lietuvos gyventojai beveik niekuo nesiskiria nuo ES vidurkio. **Tik radijas ir regioninė spauda Lietuvoje vaidina svarbesnį vaidmenį.** Įdomu (turint galvoje faktą, kad interneto skvarba Lietuvoje gerokai atsilieka nuo daugumos ES valstybių) taip pat tai, kad **tiek ES vidutiniškai, tiek Lietuvoje vienodas procentas gyventojų informacijos apie ES ieško naudodamiesi internetu.** Paminėtina ir tai, kad praėjus aktyviai agitacijai dėl narystės ES, sumažėjo diskusijų tarpusavyje. Palyginimui, didesniam skaičiui europiečių pokalbiai su draugais yra svarbesnis šaltinis apie ES nei lietuviams.

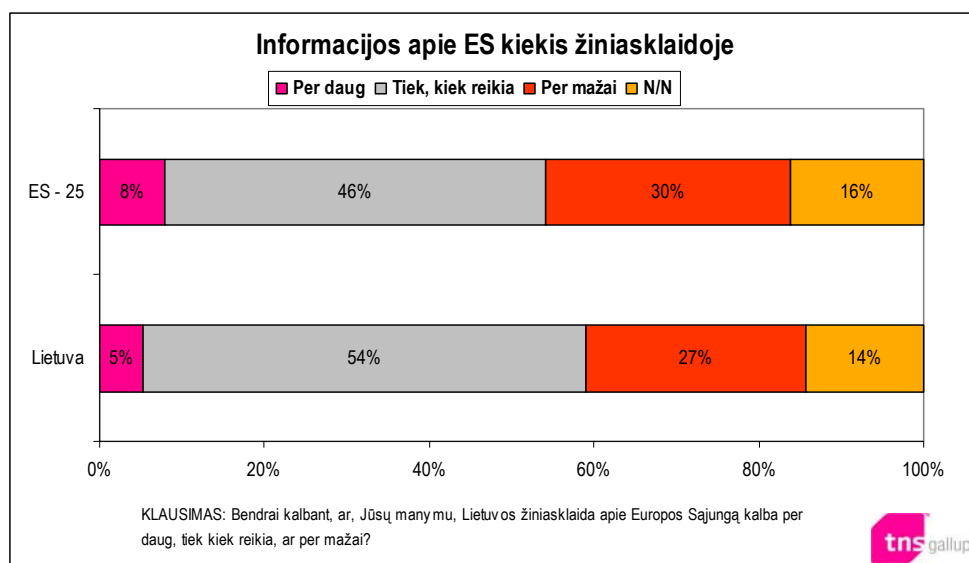
13 lentelė. Informacijos apie Europos Sąjungą šaltiniai.

	Lietuva	ES - 25
Susitikimai	3%	4%
Diskusijos su giminėmis, draugais, kolegomis	17%	23%
Dienraščiai	35%	43%
Kiti laikraščiai, žurnalai	26%	17%
Televizija	79%	70%
Radijas	46%	32%
Internetas	22%	22%
Knygos, brošiūros, informaciniai lankstinukai	11%	13%
Telefonas	0%	1%
Kita	2%	1%
Niekada neieškau tokios informacijos	4%	10%
N/N	3%	1%

KLAUSIMAS: Kuriais iš šių šaltinių Jūs naudojotės, kai ieškote informacijos apie Europos Sąjungą, jos politiką, institucijas? O kuriais dar? (GALIMI KELI ATSAKYMAI)

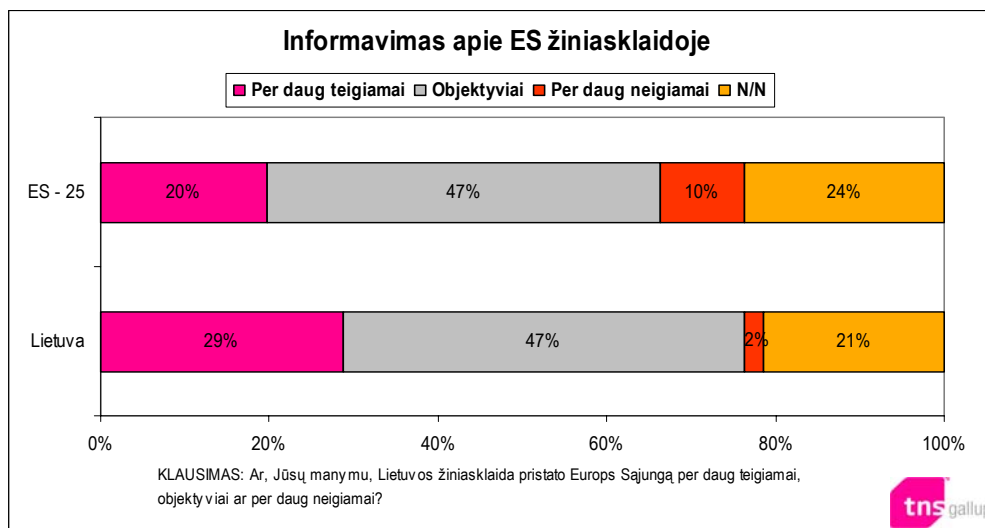
Tik 5 procentai Lietuvos gyventojų mano, kad informacijos apie Europos Sąjungą žiniasklaidoje yra per daug. O daugiau nei pusei gyventojų informacijos užtenka tiek, kiek jos ir yra. Tai šiek tiek daugiau nei vidutiniškai Europoje. Lyginant informacijos pateikimo šaltinius, labiausiai informacijos apie ES pasigendama spaudoje (22 procentai). Panašus požiūris vyrauja ir kitose ES šalyse. Verta paminėti ir tai, kad pozityviai nusiteikę Europos Sąjungos atžvilgiu, Lietuvos gyventojai labiau pasigenda informacijos per televiziją ar radiją apie ES, nei tie, kurie nemato naudos narystėje Europos Sąjungoje.

13 diagrama



Tačiau daugiau lietuvių (29 procentai), nei vidutiniškai europiečių, mano, jog apie ES pateikiama informacija yra per daug teigiama. Apie pusę mano, kad informacija yra objektyvi ir tik 2 procentai – kad informacija per daug neigiama. Europos Sąjungoje taip manančių yra 10 procentų.

14 diagrama



Beveik vienodai lietuviai vertina informacijos apie ES pateikimą tiek per televiziją, tiek per radiją, tiek spaudoje. Kitų Europos Sąjungos šalių gyventojai mano, jog televizija pateikia labiau teigiamą informaciją nei spauda ar radijas. Per daug pozityvios informacijos apie ES Lietuvos žiniasklaidoje randa respondentai, nepalankiai žiūrintys į narystę ES.

3.2. Europos Sąjungos įvaizdis

Atsakydami apie ES reikšmę, dauguma Lietuvos gyventojų Europos Sąjungą pirmiausia sieja su galimybe laisvai keliauti, studijuoti ir dirbti bet kurioje Europos Sąjungos šalyje (14 lentelė). Antra pagal paminėjimo dažnį sąsaja yra ekonominė gerovė. Toliau eina taika, euras, socialinė apsauga, , kultūros įvairovė bei demokratija.

Lyginant lietuvių ir visų europiečių asociacijas su ES matyti keletas skirtumų. Europos Sąjungos gyventojai vidutiniškai gerokai rečiau asocijuoja ES su ekonomine gerove, socialine apsauga, tačiau dažniau nei lietuviai mato jos ryšį su euru, kultūros įvairove, svaresniu vaidmeniu

pasaulyje. Europiečiai taip pat gerokai dažniau nei lietuviai mato ir blogąsias ES puses: daugiau nusikaltimų, biurokratiją, pinigų švaistymą, nedarbą ir nepakankamą išorinių sienų kontrolę.

14 lentelė. Europos sąjungos prasmė.

	Lietuva	ES - 25
Laisvę keliauti, studijuoti ir dirbti bet kur Europos Sąjungoje	57%	52%
Ekonominę gerovę	30%	21%
Taiką	19%	37%
Eurą	19%	37%
Socialinę apsaugą	17%	12%
Kultūros įvairovę	17%	29%
Demokratiją	16%	24%
Svaresnį žodį pasaulyje	14%	29%
Mūsų kultūros savitumo praradimą	8%	13%
Daugiau nusikaltimų	7%	17%
Biurokratiją	7%	21%
Pinigų švaistymą	7%	22%
Nedarbą	5%	19%
Nepakankamą išorinių sienų kontrolę	4%	19%
Kita (<i>NESKAITYTI</i>)	2%	2%
N/N	7%	3%

KLAUSIMAS: Ką Jums asmeniškai reiškia Europos Sąjunga? (GALIMI KELI ATSAKYMAI)

Nagrinėjant sąsajas su ES įvairiose socialinėse ir demografinėse grupėse, galima pažymėti keletą skirtumų. Jauni žmonės labiau akcentuoja tiek materialinę gerovę, tiek bendražmogiškas vertybes. Jiems Europos Sąjunga siejasi ir su ekonomine gerove, ir su galimybe laisvai judėti, ir su demokratija, ir su kultūros įvairove. Apskritai jaunesni gyventojai, gyvenantieji dideliuose miestuose ES labiau sieja su pozityviais dalykais nei kaimiškų vietovių ir vyresni gyventojai. **Nežiūrint to, kad palyginti su 2004m. rudens periodu ES reikšmė sumažėjo, tačiau bendra tendencija lieka ta pati: Europos Sąjunga yra suvokiama kaip labiau teigiamas nei neigiamas dalykas.**

15 lentelė. Europos Sąjungos prasmė įvairiose socialinėse – demografinėse grupėse.

	Lytis		Amžius				Vietovės dydis		
	Vyrai	Moterys	15-24	25-39	40-54	55+	Kaimiškos vietovės	Nedideli ir vidutiniai miestai	Dideli miestai
Taika	22%	17%	22%	15%	20%	19%	19%	18%	18%
Ekonominę gerovę	31%	26%	43%	33%	26%	22%	24%	30%	28%
Demokratiją	18%	14%	23%	17%	14%	14%	15%	13%	20%
Socialinę apsaugą	18%	16%	17%	18%	17%	16%	11%	16%	22%
Laisvę keliauti, studijuoti ir dirbti bet kur Europos Sąjungoje	52%	56%	72%	63%	58%	43%	43%	56%	62%
Kultūros įvairovę	14%	16%	25%	22%	15%	10%	9%	15%	21%
Svaresnį žodį pasaulyje	15%	11%	21%	16%	10%	10%	10%	12%	15%
Eurą	17%	19%	22%	20%	18%	16%	16%	19%	18%
Nedarbą	5%	6%	5%	3%	8%	6%	4%	7%	5%
Biurokratiją	9%	5%	5%	9%	9%	6%	5%	6%	8%
Pinigų švaistymą	7%	8%	5%	6%	10%	9%	8%	9%	7%
Mūsų kultūros savitumo praradimą	9%	8%	11%	6%	8%	9%	10%	6%	8%
Daugiau nusikaltimų	6%	9%	4%	7%	9%	9%	7%	8%	8%
Nepakankamą išorinių sienų kontrolę	3%	4%	4%	4%	5%	4%	4%	3%	5%

KLAUSIMAS: Ką Jums asmeniškai reiškia Europos Sąjunga? (GALIMI KELI ATSAKYMAI)

Praėjus metams po narystės ES lietuviams sumažėjo vilties ir pasitikėjimo jausmai, išaugo nerimo ir abejingumo jausmas. Nežiūrint to, šiuo požiūriu Lietuvos gyventojai dar išlieka palankesni ES nei kiti Europos Sąjungos gyventojai, nors rodikliai artėja prie Europos Sąjungos vidurkio. Europiečiams ES dažniau nei lietuviams kelia abejingumą, nerimą, nepasitikėjimą ar net atmetimą (16 lentelė).

16 lentelė. Europos Sąjungos keliami jausmai.

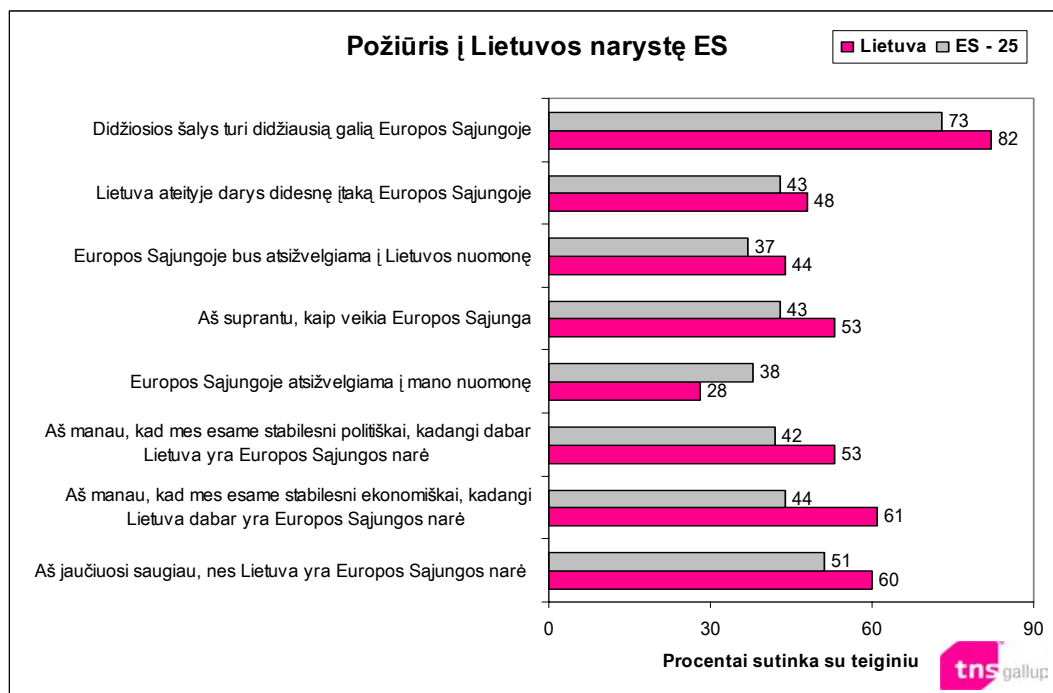
	Lietuva	ES - 25
Entuziazmo	9%	7%
Vilties	49%	44%
Pasitikėjimo	28%	22%
Abejingumo	14%	18%
Nerimo	16%	20%
Nepasitikėjimo	8%	19%
Atmetimo	2%	6%
N/N	9%	3%

KLAUSIMAS: Ar Europos Sąjunga Jums asmeniškai kelia ... jausmą?

Narystė Europos Sąjungoje lietuviui suteikia asmeninio saugumo, politinio bei ekonominio stabilumo jausmą. (15 diagrama). Taip mano daugiau nei pusė apklaustųjų. Tiek pat Lietuvos gyventojų yra įsitikinę, kad Europos Sąjungoje bus atsižvelgiama į Lietuvos nuomonę. Tačiau kartu lietuviai supranta, kad didžiosios šalys ES turi ir daugiausia galios. Su šiuo teiginiu sutiko kiek daugiau nei keturi penktadaliai respondentų.

Vertindami šį teiginį Lietuvos gyventojai nedaug skiriasi nuo Europos Sąjungos vidurkio. Tačiau europiečiai labiau nei lietuviai akcentuoja asmeninę ES naudą.

15 diagrama



Nors Lietuvoje euroskeptikai nėra aktyvūs ir jų idėjos neranda visuomenėje didelio pritarimo, Europos Sąjunga Lietuvos gyventojams kelia ir tam tikrų baimių. Pagrindinė jų – prekybos narkotikais bei organizuoto nusikalstamumo plitimas (17 lentelė). Ši problema lietuvius gąsdina netgi daugiau nei kitų ES šalių gyventojus (68 procentai). **Taip pat lietuviai daugiau nei vidutinis europietis baiminasi dėl nacionalinių dalykų praradimo – lietuvių kalbos, tautinio tapatumo, kultūros bei lito išnykimo.**

Tiek lietuviams, tiek kitiems europiečiams rūpi problemos, kurios gali būti susijusios su darbo vietų perkėlimu į kitas šalis nares. Tačiau ES gyventojams tai yra pati svarbiausia grėsmė, kurią kelia narystė Europos Sąjungoje. Net du trečdaliai europiečių paminėjo šią problemą, tuo metu kai daugiau nei pusė lietuvių ši baimė nėra tokia grėsminga kaip pavyzdžiui sunkumai žemdirbiams ar ūkininkams bei mokesčiai Europos Sąjungai. Nenuostabu, kad ES gyventojai žymiai labiau bijo prarasti socialines garantijas. Daugumoje ES senbuvių šios garantijos yra nepalyginti aukštesnio lygio nei Lietuvoje, tad ir bijoti yra dėl ko.

17 lentelė. Baimės dėl narystės Europos Sąjungoje.

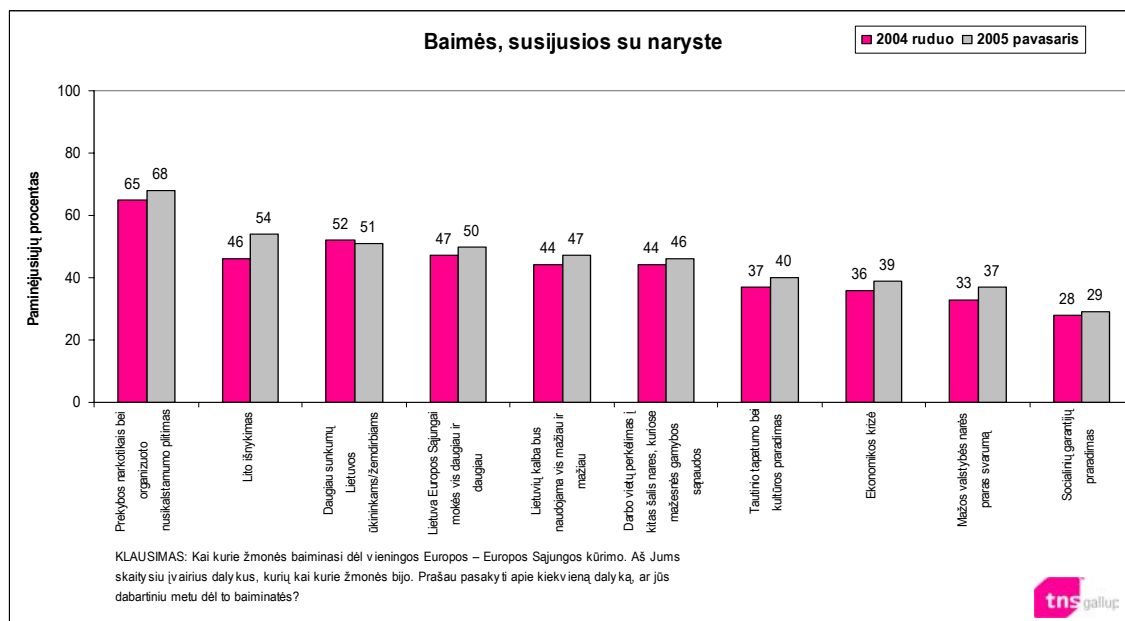
Lentelėje pateikiami procentai paminėjusių, kad baiminasi kurio nors dalyko

	Lietuva	ES - 25
Mažos valstybės narės praras svarumą	37%	43%
Prekybos narkotikais bei organizuoto nusikalstamumo plitimas	68%	60%
Lietuvių kalba bus naudojama vis mažiau ir mažiau	47%	36%
Lietuva Europos Sąjungai mokės vis daugiau ir daugiau	50%	62%
Socialinių garantijų praradimas	29%	50%
Tautinio tapatumo bei kultūros praradimas	40%	37%
Ekonomikos krizė	39%	48%
Darbo vietų perkėlimas į kitas šalis nares, kuriose mažesnės gamybos sąnaudos	46%	73%
Daugiau sunkumų Lietuvos ūkininkams/žemdirbiams	51%	62%
Lito išnykimas	54%	53%

KLAUSIMAS: Kai kurie žmonės baiminasi vieningos Europos – Europos Sąjungos kūrimo. Aš Jums skaitysiu įvairius dalykus, kurių kai kurie žmonės bijo. Prašau pasakyti apie kiekvieną dalyką, ar Jūs dabartiniu metu dėl to baiminatės, ar nesibaiminate?

Daugelis su naryste Europos Sąjungoje susijusių baimių šiek tiek išaugo (daugiausia 4 procentiniais punktais) palyginti su 2004 m. rudens apklausos rezultatais. Labiausiai (4 punktais) išaugo baimė, kad mažos valstybės narės praras svarumą Europos Sąjungoje.

16 diagrama



Suprantama, kad visų problemų labiau bijo tie Lietuvos gyventojai, kurie mano, kad narystė ES yra nenaudinga šaliai. Tuo tarpu vyresnio amžiaus žmonės labiau bijo nusikalstamumo padidėjimo bei tautinį tapatumą išskiriančių dalykų praradimo – kalbos, lito, tautinio identiteto ir kultūros praradimo. Dėsninga yra ir tai, kad kaimiškų vietovių gyventojai dažiau nei didelių miestų gyventojai akcentavo baimę prarasti socialines garantijas.

3.3. Tautinis tapatumas

Nepaisant to, kad lietuviai yra vieni didžiausių euroentuziastų, jų tautinio tapatumo jausmas yra pakankamai stiprus. Daugiausia lietuvių (90 procentų) teigia, jog save sieja su Lietuva. Tai yra tiek pat, kiek ir kitų ES šalių gyventojai sieja save su šalimi, kurioje gyvena. Didžioji dauguma tiek lietuvių, tiek ir europiečių sieja save su miestu, regionu, kuriame gyvena. Tačiau priešingai vidutiniam europiečiui mažiau lietuvių laiko save europiečiais. Taip jaučiasi mažiau nei pusė Lietuvos gyventojų. Labiausiai su Europa save sieja jaunesnio amžiaus Lietuvos gyventojai bei gyvenantieji didžiuosiuose miestuose.

4. Europos Sąjungos politikos principai

2005 m. pradžioje visą Europą sukrėtė Prancūzijos referendumo rezultatai dėl Konstitucijos Europai priėmimo. Prancūzams nesutikus priimti Konstitucijos, pasigirdo netgi kalbos, kad gali kilti pavojus tolesnei ES veiklai, stabilumui ir jos plėtrai. Prancūzijoje prieš referendumą (kada ir vyko ši apklausa) buvo skirtas ypatingas dėmesys Konstitucijos turiniui aptarti. Gal todėl prancūzai, lyginat su kitų šalių gyventojais daugiausiai žino apie Konstitucijos turinį (27 procentai). Priešingai Lietuvoje, kuri viena pirmųjų Europos Sąjungos narių ratifikavo ES Konstituciją, didelių diskusijų apie ją nevyko, jos turinys labai išsamiai nebuvo pristatytas visuomenei. **Todėl nenuostabu, kad lietuviai, nors ir yra girdėję apie Konstituciją, tačiau dauguma jų, du trečdaliai, teigia žiną labai mažai apie jos turinį.** Tai patvirtina ir tas faktas, kad daugiau nei pusė lietuvių negalėjo atsakyti į klausimus, susijusius su ES Konstitucija - apie ES užsienio reikalų ministro pareigų kūrimą, ES įstatymo priėmimo tvarką, Europos Vadovų Tarybos pirmininko rinkimą ar tiesioginį Europos mokestį.

Nepaisant tam tikros informacijos trūkumo lietuviai taip pat, o kai kuriais aspektais daugiau nei vidutiniškai europiečiai, pritaria pagrindiniams Europos Sąjungos politiniams principams.

Vienas iš svarbiausių ES reikalų lietuviams kaip ir kitiems europiečiams yra švietėjiškas darbas mokymo įstaigose. **Beveik keturi penktadaliai lietuvių ir devyni dešimtadaliai europiečių sutinka, kad ypač svarbu yra supažindinti vaikus mokyklose su ES institucijų darbu. Dauguma lietuvių palankiai žiūri ir į bendrą Europos Sąjungos valstybių narių gynybos ir saugumo politiką, bendrąją ES užsienio politiką. Lietuviai iš kitų europiečių išsiskiria palankesniu požiūriu į ES plėtrą.** Mažiausiai reikšmės lietuviai skiria diferencijuoti Europos kūrimo tempą skirtingose šalių grupėse (19 lentelė).

19 lentelė. Nuostatos dėl svarbiausių Europos Sąjungos reikalų.

Lentelėje pateikiami pritariančių konkrečiam teiginiui procentai

	Lietuva	ES - 25
Europos pinigų Sąjungai, turinčiai vieną bendrą valiutą- eurą	60%	59%
Bendrai Europos Sąjungos narių užsienio politikai kitų šalių atžvilgiu	68%	67%
Bendrai Europos Sąjungos narių gynybos ir saugumo politikai	76%	77%
Tolimesnė Europos Sąjungos plėtra numato kitų šalių priėmimą ateityje	69%	50%
Europos Sąjungos Konstitucijai	64%	61%
Spartesnis Europos kūrimo tempas vienoje grupėje šalių nei kitose šalyse	44%	38%

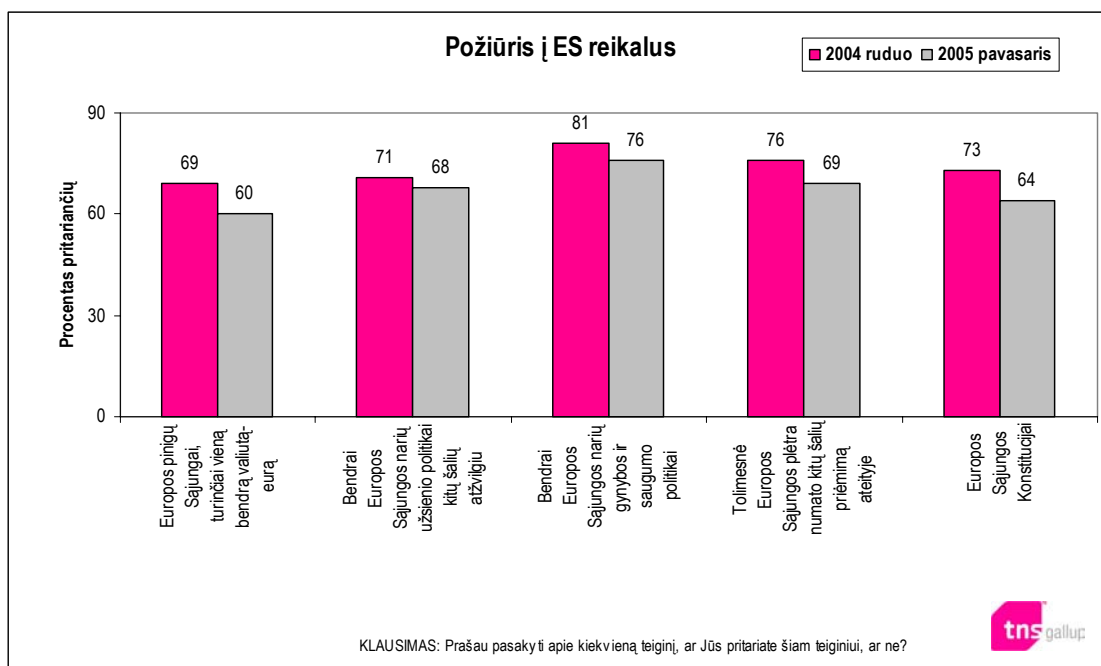
Supažindinti vaikus mokyklose su ES institucijų darbu	78%	85%
---	-----	-----

KLAUSIMAS: Prašau pasakyti apie kiekvieną teiginį, ar Jūs pritariate šiam teiginiui, ar ne?

Palyginti su 2004 m. rudens tyrimu, visų reikalų svarba lietuvių akimis sumažėjo. Pagausėjus diskusijų dėl euro įvedimo bei Konstitucijos, labiausiai (9 procentiniais punktais) sumažėjo pritariančių Europai, turinčiai vieningą valiutą eurą, bei ES Konstitucijai skaičius.

Apskritai, bendra palanki nuostata ES atžvilgiu teikia ir a priori palankias nuostatas svarbiausių ES dokumentų bei institucijų atžvilgiu.

17 diagrama



Kalbant apie socialinius – demografinius skirtumus beveik visiems teiginiams labiau pritaria jaunesni žmonės, didelių miestų gyventojai ir tie, kurie mato naudą iš narystės Europos Sąjungoje.

Vyresnio amžiaus žmonės mažiau pritaria tiek vieningos valiutos įvedimui, tiek bendrai užsienio politikai, tiek ir kitiems teiginiams.

Požiūris į Europos Sąjungos Konstituciją visose amžiaus grupėse pasiskirstė panašiai. Didelių skirtumų šiuo klausimu nėra ir priklausomai nuo gyvenamosios vietos.

Lietuvos gyventojai kaip ir 2004 m. taip ir dabar palaiko aktyvią Europos Sąjungos politiką kitų valstybių atžvilgiu. Dauguma lietuvių, kaip ir europiečių pasisako už bendrą ES poziciją

tarptautinių krizių atveju, užsienio politikos, bendros imigracijos ir ieškantiems prieglobsčio politikos. Tai pat lietuviai pritaria bendrų ES institucijų (pvz.: užsienio reikalų ministro, atstovo prie Jungtinių Tautų) sukūrimui. **Tiesa, kaip ir ankstesniais metais, kitų tyrimų duomenimis, lietuviai tradiciškai palankiau nei dauguma Europos Sąjungos gyventojų nusiteikę JAV atžvilgiu.** Mažesnis nei vidutiniškai ES procentas mano, kad Sąjungai derėtų turėti nepriklausomą nuo JAV užsienio politiką. Tačiau ir su šiuo teiginiu sutinka net trys ketvirtadaliai apklaustųjų Lietuvoje.

20 lentelė. Nuostatos dėl Europos Sąjungos užsienio ir saugumo politikos.

Lentelėje pateikiami pritariančių konkrečiam teiginiui procentai

	Lietuva	ES - 25
Europos Sąjunga turėtų turėti greito reagavimo karines pajėgas, kurios būtų greitai siunčiamos į neramumų vietas, kai kyla tarptautinė krizė	70%	68%
Kai kyla tarptautinė krizė, Europos Sąjungos narės turėtų sutarti dėl bendros pozicijos	83%	83%
Europos Sąjunga turėtų turėti savo užsienio reikalų ministrą, kuris galėtų atstovauti bendrai Europos Sąjungos pozicijai	72%	67%
Europos Sąjunga turėtų turėti savo atstovą Jungtinių Tautų organizacijos Saugumo Taryboje	78%	69%
Europos Sąjungos užsienio politika turėtų būti nepriklausoma nuo JAV užsienio politikos	73%	82%
Europos Sąjunga turėtų veikti, kad būtų užtikrintos žmogaus teisės visame pasaulyje, net jei kai kurios šalys tam priešinosi	77%	81%
Europos Sąjunga turėtų turėti bendrą imigracijos politiką, liečiančią žmones iš šalių, ne Europos Sąjungos narių	72%	76%
Europos Sąjunga turėtų turėti bendrą politiką taikomą ieškantiems prieglobsčio	76%	75%

KLAUSIMAS: Europos Sąjunga turi sukūrusi bendrą saugumo ir užsienio politikos politiką bei Europos saugumo ir gynybos politiką. Šiuo metu svarstoma, kiek ši politika turėtų būti plėtojama toliau? Ar Jūs linkę/usi pritarti ar nepritarti kiekvienam šių teiginių?

5. Požiūris į Europos Sąjungos plėtrą

Per pastaruosius metus labai pagausėjo diskusijų dėl Europos Sąjungos plėtros. Šiuo požiūriu lietuvių ir kitų Europos šalių gyventojų nuomonės kai kuriais atvejais yra panašios, bet galima pastebėti ir keletą esminių skirtumų. Tiek Lietuvos gyventojai, tiek kiti europiečiai sutinka, kad

ES turėtų išsiplėsti priimdama tik kai kurias norinčias įstoti šalis. Tačiau taip manančių lietuvių yra 10 procentinių punktų daugiau nei vidutiniškai europiečių (21 lentelė). Lietuviai, beveik taip pat kaip ir kiti ES gyventojai mano, kad Europos Sąjunga turėtų priimti visas norinčias šalis. Didžiausi nuomonių skirtumai matomi kalbant apie nenorą priimti naujas šalis į Europos Sąjungą. Jeigu tarp lietuvių tik 8 procentai nurodė, kad nenorėtų, jog ES išsiplėstų, tai tarp kitų Europos valstybių gyventojų taip manančių yra net ketvirtadalis. Daugiausiai nepritariančių Europos Sąjungos plėtrai gyvena didžiosiose Europos Sąjungos valstybėse - senbuvėse – Prancūzijoje (43 procentai) bei Vokietijoje (40 procentų).

21 lentelė. Nuostatos dėl Europos Sąjungos plėtros.

Lentelėje pateikiami pritariančių konkrečiam teiginiui procentai

	Lietuva	ES - 25
Europos Sąjunga turėtų išsiplėsti, priimant visas norinčias įstoti šalis	27%	23%
Europos Sąjunga turėtų išsiplėsti, priimant tik kai kurias norinčias įstoti šalis	52%	42%
Europos Sąjunga neturėtų išsiplėsti, priimant kurias nors papildomas šalis	8%	25%
Nei vienas iš šių	2%	4%
N/N	11%	5%

KLAUSIMAS: Kuris iš šių trijų variantų Jums atrodo priimtinausias artimiausiai Europos Sąjungos atečiai? (Vienas atsakymas)

Analizuojant duomenis pagal socialines – demografines charakteristikas, labai ryškių skirtumų išvelgti negalima. Verta paminėti tik tai, kad Lietuvos gyventojai, kurie mano esant Lietuvai naudingą Europos Sąjungą, žymiai palankiau vertina ir ES plėtimosi galimybę nei tie, kurie pesimistiškai nusiteikę ES atžvilgiu.

Praeitis sąlygoja dabartines simpatijas ir požiūrį į kitas Europos šalis, kurios dar nėra ES narėmis. Palyginti su kitų Europos Sąjungos šalių gyventojų nuomone, lietuvių požiūris į tokių šalių kaip Šveicarija, Norvegija, Kroatija, Islandija, Serbija ir Juodkalnija, galimą narystę ES yra labai panašus į vidutinio europiečio nuomonę. Tačiau kalbant apie buvusių Rytų bloko valstybių ateitį lietuvių ir europiečių nuomonės išsiskiria. Žymiai daugiau lietuvių simpatizuoja ir nori matyti Europos Sąjungoje tokias valstybes kaip Ukraina, Bulgarija ar Rumunija (daugiau nei pusė lietuvių palankiai nusiteikę šių šalių atžvilgiu), o vidutiniškai tik mažiau nei pusė ES gyventojų palaiko šių šalių narystę ES.

22 lentelė. Nuostatos dėl Europos Sąjungos plėtros.

Lentelėje pateikiami palankiai nusiteikusių procentai

	Lietuva	ES - 25
Šveicarija	80%	78%
Norvegija	79%	78%
Bosnija ir Hercegovina	50%	42%
Kroatija	59%	52%
Buvusios Jugoslavijos Respublika Makedonija	51%	43%
Serbija ir Juodkalnija	46%	40%
Islandija	76%	70%
Albanija	44%	36%
Bulgarija	70%	50%
Rumunija	60%	45%
Ukraina	70%	45%
Turkija	42%	35%

KLAUSIMAS: Ar Jūs būtumėte palankiai, ar priešišškai nusiteikęs (-usi), kad šios šalys ateityje taptų Europos Sąjungos dalimi?

Vertinant atsakymų pasiskirstymus skirtingose demografinėse grupėse, matyti, kad jaunimas bei didesnių miestų gyventojai, labiau linkę pritarti naujų šalių narystei Europos Sąjungoje nei vyresni ir gyvenantys mažuose miestuose.

Nepaisant to, kad daugiau nei pusė lietuvių ir kitų Europos šalių gyventojų mano, jog Turkija geografiniu atžvilgiu priklauso Europai, vis tik palankiai nusiteikusių Turkijos narystei Europos Sąjungoje yra mažiausiai lyginant su kitomis šalimis.

Didžioji dalis europiečių akcentuoja, kad Turkija turėtų sistemingai gerbti žmogaus teises ir pagerinti savo ekonomikos būklę, kad bent po dešimties metų įstotų į Europos Sąjungą. Šie aspektai yra svarbiausi ir lietuviams. Lietuviai mažiau nei kitų Europos Sąjungos šalių gyventojai mano, kad Turkijos priėmimas į ES padidintų imigraciją į išsivysčiusias šalis. Taip pat mažiau lietuvių mano, kad Turkijos ir kitų ES šalių narių kultūriniai skirtumai yra per dideli. Mažiausiai svarbus aspektas tiek lietuviams, tiek kitiems europiečiams yra tai, kad Turkijos įstojimas į ES

atjaunintų Europos gyventojų amžiaus vidurkį. Šis aspektas mažiausiai svarbus ir kitų Europos Sąjungos valstybių gyventojams.

23 lentelė. Nuostatos dėl Turkijos stojimo į Europos Sąjungą.

Lentelėje pateikiami pritariančių konkrečiam teiginiui procentai

	Lietuva	ES - 25
Turkija iš dalies priklauso Europai geografiniu atžvilgiu	54%	55%
Turkija iš dalies priklauso Europai istoriniu atžvilgiu	39%	42%
Turkijos įstojimas į Europos Sąjungą sustiprintų saugumą šiame regione	38%	38%
Turkijos įstojimas į Europos Sąjungą padėtų abipusiam Europos ir musulmoniškų vertybių supratimui	39%	41%
Kultūriniai skirtumai tarp Turkijos ir Europos Sąjungos šalių narių yra per daug dideli, kad būtų galimas toks įstojimas	42%	54%
Turkijos įstojimas padėtų atjauninti Europos gyventojų amžiaus vidurkį	18%	29%
Turkijos įstojimas galėtų sukelti didesnės imigravimo galimybės į labiau išsivysčiusias Europos Sąjungos šalis riziką	47%	63%
Kad įstotų į Europos Sąjungą po maždaug dešimt metų, Turkija turės sistemingai gerbti žmogaus teises	67%	84%
Kad įstotų į Europos Sąjungą po maždaug dešimt metų, Turkija turės žymiai pagerinti savo ekonomikos būklę	64%	76%

KLAUSIMAS: Prašome pasakyti, ar Jūs visiškai sutinkate, greičiau sutinkate, greičiau nesutinkate ar visiškai nesutinkate su šiais teiginiais...

6. Bendra informacija apie Lietuvos gyventojus

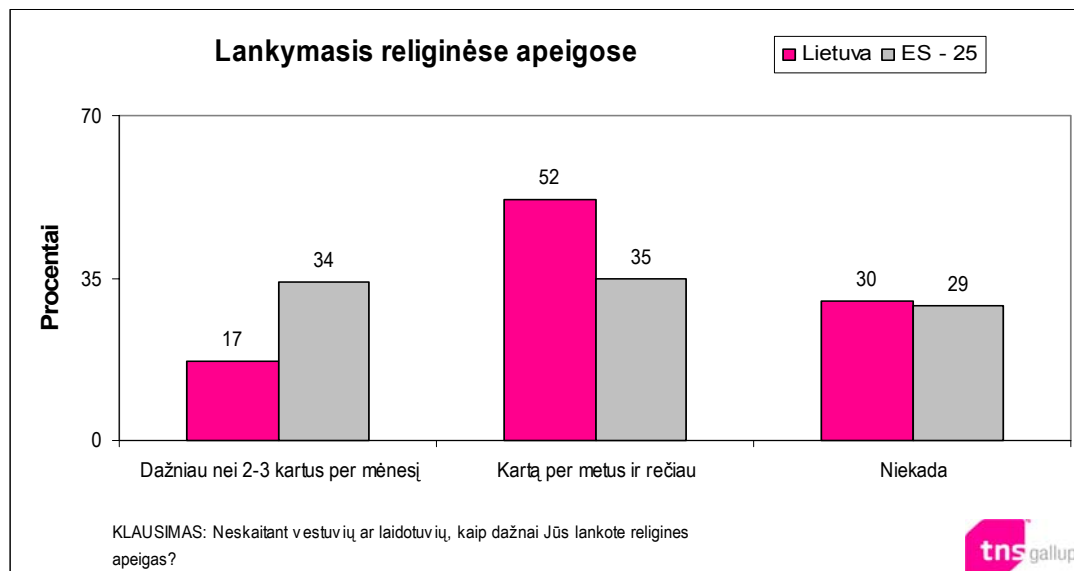
Lietuvos gyventojai nuo vidutinio Europos Sąjungos gyventojų skiriasi ne tik savo nuomonėmis apie ES reikalus. Skiriasi ir religiniai įsitikinimai, buities gyvenimas bei elgesys. Tad pabaigai keletas įdomesnių faktų apie Lietuvos ir vidutinį ES gyventojus.

6.1. Religija ir bažnyčios lankymas

Dauguma lietuvių (89 procentai) laiko save religingais. Tai yra daugiau nei vidutiniškai visoje ES. Tačiau, nepaisant to, lietuvių religingumas yra daugiau teorinis nei praktinis. Tai patvirtina ir tyrimo duomenys. Praktikuojančių tikinčiųjų Lietuvoje yra mažiau nei kitose ES šalyse. Lietuvoje tik 17 procentų apklaustųjų nurodė, kad vaikšto į bažnyčią dažniau nei 2-3 kartus per mėnesį ir beveik trečdalis nurodė, kad niekada neina į bažnyčią. **Kitose ES šalyse žmonių, reguliariai**

lankančių religines apeigas vidutiniškai yra dvigubai daugiau nei Lietuvoje (34 procentai). Apie pusė Lietuvos gyventojų nurodė, kad į bažnyčią jie eina tik kartą per metus ar rečiau.

18 diagrama.

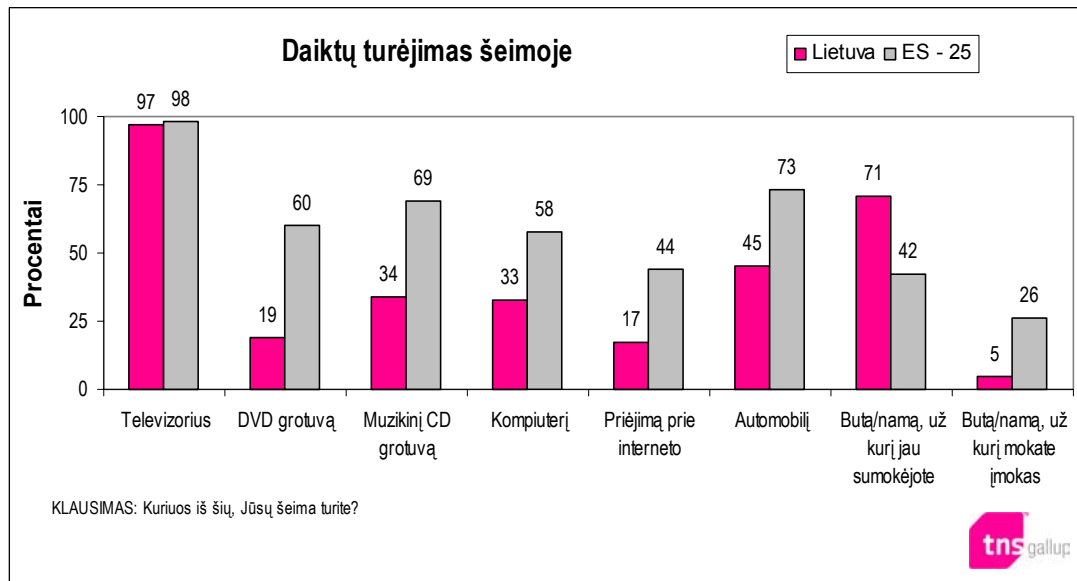


Analizuojant duomenis pagal socialines ir demografines charakteristikas, didesnį skirtumą galima matyti skirtingo amžiaus grupėse. Nuostabos neturėtų kelti faktas, kad dažniau į bažnyčią vaikšto vyresnio amžiaus gyventojai nei jaunimas.

6.2. Šeimos aprūpinimas

Kalbant apie šeimos aprūpinimą ilgalaikio vartojimo prekėmis ir kitais daiktais, galime pastebėti nemažus skirtumus tarp Lietuvos gyventojų bei kitų ES šalių gyventojų. Mažiau nei kitų europiečių lietuvių šeimoje turi DVD grotuvą, muzikinį CD grotuvą, kompiuterį ar automobilį. Taip pat mažiau Lietuvos gyventojų nei vidutiniškai europiečių turi namuose priejimą prie interneto. Tokių Lietuvoje yra 17 procentų, o Europoje – 44 procentai. Daugiausia, gyventojų, turinčių namuose internetą gyvena Olandijoje (83 procentai).

19 diagrama.

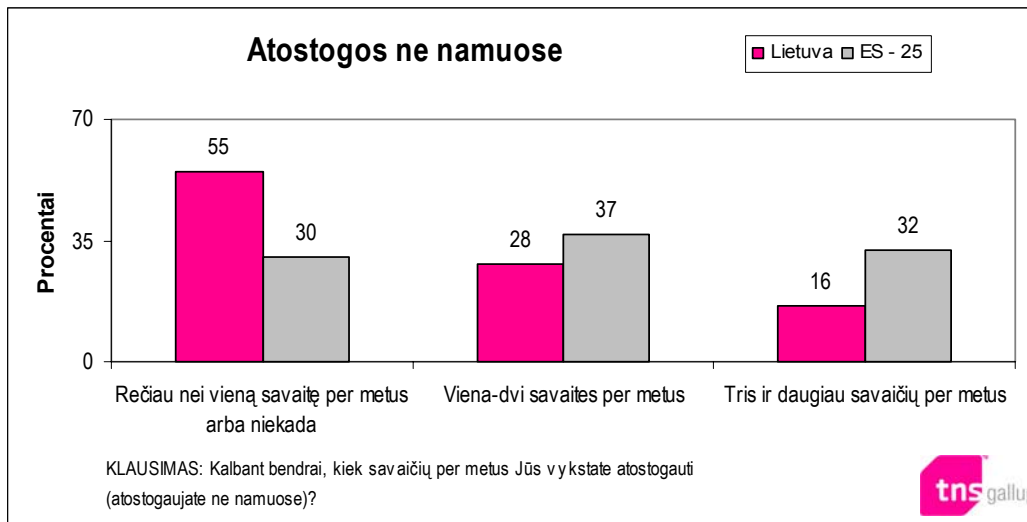


Lietuvoje daugiau nei vidutiniškai kitose ES šalyse, gyvena žmonių, turinčių savo nuosavą butą ar namą, o daugiausia tai - vyresnio amžiaus žmonės. Vidutiniškai 26 procentai Europos gyventojų gyvena name ar bute, už kurį moka įmokas. Tokių lietuvių yra tik 5 procentai, o didžiąją jų dalį sudaro 25-39 m. gyventojai. Tai nulemta to, kad būtent šio amžiaus gyventojai per pastaruosius 5-10 metų daugiausiai ėmė paskolas iš bankų ir pirkosi būstus. Jaunimas, dirbantieji bei didžiųjų miestų gyventojai Lietuvoje turi daugiau tiek DVD grotuvų, tiek muzikinių CD grotuvų, kompiuterį bei galimybę prisijungti namuose prie interneto nei vyresnio amžiaus žmonės ar gyvenantys kaime.

6.3. Atostogos

Ekonominė Lietuvos gyventojų padėtis, nedideli, palyginti su kitomis ES šalimis, atlyginimai – gali būti vienos pagrindinių priežasčių, kodėl lietuviai, rečiau nei vidutinis europietis atostogas praleidžia ne namuose. Daugiau nei pusė Lietuvos gyventojų atostogas ne namuose praleidžia rečiau nei vieną savaitę per metus. Ir tik šiek tiek daugiau nei vienas dešimtadalis lietuvių išvažiuoja atostogauti daugiau nei trimis savaitėmis per metus (20 diagrama)

20 diagrama.



Labai didelių skirtumų praleidžiant atostogas skirtingose demografinėse grupėse nematyti. Daugiau ne namuose atostogauja didžiųjų miestų gyventojai nei kaimo gyventojai.

6.4. Kalbų mokėjimas

Dauguma Lietuvos gyventojų (79 procentai) be savo gimtosios kalbos moka ir rusų kalbą. Verta paminėti, kad didžiąją dalį mokančių rusų kalbą sudaro vyresnio amžiaus gyventojai. Jeigu vidutiniškai tarp 25 m. ir vyresnių gyventojų rusų kalbą moka daugiau nei 60 procentų, tai tarp 15-25 metų amžiaus Lietuvos gyventojų rusiškai moka tik 20 procentų. Jaunimas daugiausiai moka anglų kalbą. 43 procentai 15-29 m. amžiaus lietuvių teigia, kad šia kalba jie galėtų bendrauti. Apskritai Lietuvoje anglų kalba gali susikalbėti 26 procentai visų gyventojų. Tiesa, tai yra mažiau nei vidutiniškai europiečių. Europoje vidutiniškai anglų kalbą moka 34 procentai gyventojų. Tik pora procentų lietuvių susišnekėtų prancūziškai, po procentą - itališkai ir ispaniškai.

Priedas Nr. 1. Techninė informacija

EB63.4 - TECHNICAL SPECIFICATIONS

Between the 9th of May and the 14th of June 2005, TNS Opinion & Social, a consortium created between Taylor Nelson Sofres and EOS Gallup Europe, carried out wave 63.4 of the EUROBAROMETER, on request of the EUROPEAN COMMISSION, Directorate-General Press and Communication, Opinion Polls.

The EUROBAROMETER SPECIAL « STANDARD » + N°233 + N°234 + N°235 are part of wave 63.4 and cover the population of the respective nationalities of the European Union Member States, resident in each of the Member States and aged 15 years and over. The EUROBAROMETER 63.4 has also been conducted in the two acceding countries (Bulgaria and Romania), the two candidate countries (Croatia and Turkey) and in the north part of Cyprus. In these countries, the survey covers the national population of citizens of the respective nationalities and the population of citizens of all the European Union Member States that are residents in those countries and have a sufficient command of one of the respective national language(s) to answer the questionnaire. The basic sample design applied in all states is a multi-stage, random (probability) one. In each country, a number of sampling points was drawn with probability proportional to population size (for a total coverage of the country) and to population density.

In order to do so, the sampling points were drawn systematically from each of the "administrative regional units", after stratification by individual unit and type of area. They thus represent the whole territory of the countries surveyed according to the EUROSTAT NUTS II (or equivalent) and according to the distribution of the resident population of the respective nationalities in terms of metropolitan, urban and rural areas. In each of the selected sampling points, a starting address was drawn, at random. Further addresses (every Nth address) were selected by standard "random route" procedures, from the initial address. In each household, the respondent was drawn, at random (following the "closest birthday rule"). All interviews were conducted face-to-face in people's homes and in the appropriate national language. As far as the data capture is concerned, CAPI (*Computer Assisted Personal Interview*) was used in those countries where this technique was available.

ABREVIATIONS	COUNTRIES	INSTITUTES	N°	FIELDWORK		POPULATION
			INTERVIEWS	DATES		15+
BE	Belgium	TNS Dimarso	1.000	10/05/2005	13/06/2005	8.598.982
CZ	Czech Rep.	TNS Aisa	1.083	18/05/2005	07/06/2005	8.571.710
DK	Denmark	TNS Gallup DK	1.051	20/05/2005	14/06/2005	4.380.063
DE	Germany	TNS Infratest	1.520	14/05/2005	06/06/2005	64.174.295
EE	Estonia	Emor	1.001	12/05/2005	07/06/2005	887.094
EL	Greece	TNS ICAP	1.000	16/05/2005	06/06/2005	8.674.230
ES	Spain	TNS Demoscopia	1.024	12/05/2005	07/06/2005	35.882.820
FR	France	TNS Sofres	1.012	14/05/2005	08/06/2005	44.010.619
IE	Ireland	TNS MRBI	1.006	09/05/2005	10/06/2005	3.089.775
IT	Italy	TNS Abacus	1.004	13/05/2005	11/06/2005	49.208.000
CY	Rep. of Cyprus	Synovate	505	10/05/2005	07/06/2005	552.213
LV	Latvia	TNS Latvia	1.015	13/05/2005	08/06/2005	1.394.351
LT	Lithuania	TNS Gallup Lithuania	1.003	12/05/2005	06/06/2005	2.803.661
LU	Luxembourg	TNS ILReS	504	10/05/2005	04/06/2005	367.199
HU	Hungary	TNS Hungary	1.014	16/05/2005	02/06/2005	8.503.379
MT	Malta	MISCO	500	12/05/2005	06/06/2005	322.917
NL	Netherlands	TNS NIPO	1.006	12/05/2005	07/06/2005	13.242.328
AT	Austria	Österreichisches Gallup-Institute	1.000	12/05/2005	07/06/2005	6.679.444
PL	Poland	TNS OBOP	1.000	14/05/2005	07/06/2005	31.610.437
PT	Portugal	TNS EUROTESTE	1.005	12/05/2005	05/06/2005	8.080.915
SI	Slovenia	RM PLUS	1.045	13/05/2005	10/06/2005	1.663.869
SK	Slovakia	TNS AISA SK	1.108	18/05/2005	05/06/2005	4.316.438
FI	Finland	TNS Gallup Oy	1.024	12/05/2005	12/06/2005	4.279.286
SE	Sweden	TNS GALLUP	1.024	12/05/2005	02/06/2005	7.376.680
UK	United Kingdom	TNS UK	1.347	11/05/2005	12/06/2005	47.685.578
BG	Bulgaria	TNS BBSS	1.018	17/05/2005	31/05/2005	6.695.512
HR	Croatia	Puls	1.000	10/05/2005	03/06/2005	3.682.826
RO	Romania	TNS CSOP	1.004	23/05/2005	03/06/2005	18.145.036
TR	Turkey	TNS PIAR	1.005	12/05/2005	05/06/2005	47.583.830
NC	North part of Cyprus	KADEM	500	13/05/2005	31/05/2005	157.101
TOTAL			29.328	09/05/2005	14/06/2005	442.620.588

For each country a comparison between the sample and the universe was carried out. The Universe description was derived from Eurostat population data or from national statistics offices. For all countries surveyed, a national weighting procedure, using marginal and intercellular weighting, was carried out based on this Universe description. In all countries, gender, age, region and size of locality were introduced in the iteration procedure. For international weighting (i.e. EU averages), TNS Opinion & Social applies the official population figures as provided by EUROSTAT or national statistic offices. The total population figures for input in this post-weighting procedure are listed above.

Readers are reminded that survey results are estimations, the accuracy of which, everything being equal, rests upon the sample size and upon the observed percentage. With samples of about 1,000 interviews, the real percentages vary within the following confidence limits:

Observed percentages	10% or 90%	20% or 80%	30% or 70%	40% or 60%	50%
Confidence limits	± 1.9 points	± 2.5 points	± 2.7 points	± 3.0 points	± 3.1 points

Priedas Nr. 2. Klausimynas

A	TNS Gallup tyrimo numeris (101-105)
	<input type="text"/> <input type="text"/> <input type="text"/> <input type="text"/> <input type="text"/>

EB63.3 A

B	Šalies kodas (106-107)
	<input type="text"/> <input type="text"/>

EB63.3 B

C	Tyrimo numeris (108-110)
	<input type="text"/> <input type="text"/> <input type="text"/>

EB63.3 C

D	Interviu numeris (111-116)
	<input type="text"/> <input type="text"/> <input type="text"/> <input type="text"/> <input type="text"/> <input type="text"/>

EB63.3 D

Q1	Kokia Jūsų pilietybė? Nurodykite valstybes (-ę), kurių piliečiais esate.
----	--

(GALIMI KELI ATSAKYMAI)

	(117-148)
Belgija	1,
Danija	2,
Vokietija	3,
Graikija	4,
Ispanija	5,
Prancūzija	6,
Airija	7,
Italija	8,
Liuksemburgas	9,
Olandija	10,
Portugalija	11,
Jungtinė Karalystė (Didžioji Britanija, Šiaurės Airija)	12,
Austrija	13,
Švedija	14,
Suomija	15,

Kipro respublika	16,
Čekijos Respublika	17,
Estija	18,
Vengrija	19,
Latvija	20,
Lietuva	21,
Malta	22,
Lenkija	23,
Slovakija	24,
Slovėnija	25,
Kitos valstybės	31,
N/N	32,

EB63.3 Q1 TREND MODIFIED

JEI "KITOS VALSTYBĖS" ARBA N/N, NUTRAUKTI INTERVIU

QA1	Ar dažnai Jūs kalbate apie politiką, kai susitinkate su draugais?	
		(149)
	Dažnai	1
	Kartais	2
	Niekada	3
	N/N	4

EB62.0 Q2

QA2	Ar turėdamas (a) tvirtą nuomonę kokių nors klausimu, Jūs stengiatės įtikinti savo draugus, gimines ar bendradarbius savo nuomonės teisingumu? Ar jūs tai darote ...?
-----	--

(PERSKAITYKITE)

		(150)
	Dažnai	1
	Kartais	2
	Retai	3
	Niekada	4
	N/N	5

EB62.0 Q3

QA3	Apskritai Jūs esate labai patenkinta(s), labiau patenkinta(s), labiau nepatenkinta(s) ar visiškai nepatenkinta(s) gyvenimu, kurį dabar gyvenate?
-----	--

(PERSKAITYTI)

		(151)
	Labai patenkinta(s)	1
	Labiau patenkinta(s)	2
	Labiau nepatenkinta(s)	3
	Visiškai nepatenkinta(s)	4

N/N

5

EB62.0 Q4

QA4	Kokius lūkesčius Jūs siejate su artimiausiais 12 mėnesių: ar artimiausi 12 mėnesių, Jūsų manymu, bus geresni, blogesni ar tokie pat, kalbant apie ...?
-----	--

	PERSKAITYKITE	Geresni	Blogesni	Tokie patys	N/N
(152)	1 Jūsų gyvenimą bendrai	1	2	3	4
(153)	2 Ekonominę padėtį Lietuvoje	1	2	3	4
(154)	3 Jūsų šeimos finansinę padėtį	1	2	3	4
(155)	4 Įsidarbinimo galimybes Lietuvoje	1	2	3	4
(156)	5 Jūsų asmenines galimybes rasti darbą	1	2	3	4

EB62.0 Q5

QA5	Lyginant su tuo, kas buvo prieš penkerius metus, Jūsų dabartinė padėtis: pagerėjo, nepakito ar pablogėjo?
-----	---

	(157)
Pagerėjo	1
Nepakito	2
Pablogėjo	3
N/N	4

EB62.0 Q6

QA6	O kalbant apie artimiausius penkerius metus, Jūsų manymu, Jūsų asmeninė padėtis: pagerės, nepakis ar pablogės?
-----	--

	(158)
Pagerės	1
Nepakis	2
Pablogės	3
N/N	4

EB62.0 Q7

QA7	Prašau pasakyti apie kiekvieną iš šių institucijų, ar Jūs linkęs/usi ja pasitikėti, ar linkęs/usi nepasitikėti?
-----	---

	(SKAITYTI)	Linkęs pasitikėti	Linkęs nepasitikėti	N/N
(159)	1 Lietuvos teisėsaugos sistema	1	2	3
(160)	2 Politinės partijos	1	2	3
(161)	3 Lietuvos Vyriausybė	1	2	3

(162)	4	Lietuvos Respublikos Seimu	1	2	3
(163)	5	Europos Sąjunga	1	2	3
(164)	6	Jungtinėmis Tautomis	1	2	3

EB62.0 Q10 TREND MODIFIED

Ir dar keletas klausimų apie Europos Sąjungą

QA8a	Bendrai kalbant, ar jūsų manymu, narystė Europos Sąjungoje Lietuvai yra ...?
------	--

(SKAITYTI)

	(165)
Teigiamas dalykas	1
Neigiamas dalykas	2
Nei taip, nei ne	3
N/N	4

EB62.0 Q11a

QA9a	Atsižvelgiant į visas aplinkybes, ar, jūsų manymu, narystė Europos Sąjungoje Lietuvai yra naudinga ar ne?
------	---

	(166)
taip, naudinga	1
ne, nenaudinga	2
N/N	3

EB62.0 Q12a

QA10	Bendrai kalbant, Europos Sąjunga Jums sukuria labai teigiamą, greičiau teigiamą, neutralų, greičiau neigiamą ar labai neigiamą įvaizdį?
------	---

	(169)
Labai teigiamą	1
Gana teigiamą	2
Neutralų	3
Gana neigiamą	4
Labai neigiamą	5
N/N	6

EB62.0 Q13

QA11	Jūs esate už ar prieš ėjimą link Europos politinės sąjungos?
------	--

	(170)
Už	1

Prieš	2
N/N	3

EB62.0 Q14

QA12 Ką Jums asmeniškai reiškia Europos Sąjunga?

(RODYKITE KORTELĘ - PERSKAITYKITE VISUS ATSAKYMUS – GALIMI KELI ATSAKYMAI -KEISTI TEIGINIŲ SKAITYMO TVARKA)

(171-186)

Taiką	1,
Ekonominę gerovę	2,
Demokratiją	3,
Socialinę apsaugą	4,
Laisvę keliauti, studijuoti ir dirbti bet kur Europos Sąjungoje	5,
Kultūros įvairovę	6,
Svaresnį žodį pasaulyje	7,
Eurą	8,
Nedarbą	9,
Biurokratiją	10,
Pinigų švaistymą	11,
Mūsų kultūros savitumo praradimą	12,
Daugiau nusikaltimų	13,
Nepakankamą išorinių sienų kontrolę	14,
Kita (NESKAITYTI)	15,
N/N	16,

EB62.0 Q16

QA13 Ar Europos Sąjunga Jums asmeniškai kelia ...jausmą?

(RODYTI KORTELĘ SU ATSAKYMAIS- SKAITYTI – GALIMI KELI ATSAKYMAI)

(187-194)

entuziazmo	1,
vilties	2,
pasitikėjimo	3,
abejingumo	4,
nerimo	5,
nepasitikėjimo	6,
atmetimo	7,
N/N	8,

EB62.0 Q17

QA14a Prašau pasakyti apie kiekvieną teiginį, ar jūs linkęs/usi su juo sutikti, ar linkęs/-usi nesutikti?

	(SKAITYTI)	Linkęs sutikti	Linkęs nesutikti	N/N
(195)	1 Jaučiuosi saugiau, nes Lietuva yra Europos Sąjungos narė	1	2	3
(196)	2 Aš manau, kad mes esame stabilesni ekonomiškai, kadangi Lietuva yra Europos Sąjungos narė	1	2	3
(197)	3 Aš manau, kad mes esame stabilesni politiškai, kadangi dabar Lietuva yra Europos Sąjungos narė	1	2	3
(198)	4 Europos Sąjungoje atsižvelgiama į mano nuomonę	1	2	3
(199)	5 Aš suprantu, kaip veikia Europos Sąjunga	1	2	3
(200)	6 Europos Sąjunga gerai atsižvelgia į Lietuvos interesus	1	2	3
(201)	7 Lietuva ateityje darys didesnę įtaką Europos Sąjungoje	1	2	3
(202)	8 Didžiosios šalys turi didžiausią galią Europos Sąjungoje	1	2	3

EB62.0 Q18a TREND MODIFIED

QA15a	Ar Jūsų manymu, per artimiausius 5 metus Europos Sąjunga Jūsų kasdieniniame gyvenime taps svarbesnė, mažiau svarbi ar tiek pat svarbi kiek ir dabar?
QA15b	Ar jūs norėtumėte, kad per 5 artimiausius metus Europos Sąjunga Jūsų kasdieniniame gyvenime taptų svarbesnė, mažiau svarbi, ar liktų tiek pat svarbi kiek ir dabar?

	(211)	(212)
(SKAITYTI)	QA15a	QA15b
	Mano, kad bus	Norėtų, kad būtų
Svarbesnė	1	1
Mažiau svarbi	2	2
Tokia pat	3	3
N/N	4	4

EB62.0 Q20a&b

QA16	Kai kurie žmonės baiminasi dėl vieningos Europos – Europos Sąjungos kūrimo. Aš jums skaitysiu įvairius dalykus, kurių kai kurie žmonės bijo. Prašau pasakyti apie kiekvieną dalyką, ar Jūs dabartiniu metu dėl to baiminatės, ar nesibaiminate?
------	---

	(SKAITYTI)	DABARTI NIU METU BAIMINA SI	DABARTI NIU METU NESIBAI MINA	N/N
--	------------	---	---	-----

(213)	1	Mažos valstybės narės praras svarumą	1	2	3
	2	Prekybos narkotikais bei organizuoto nusikalstamumo plitimas	1	2	3
(214)					
	3	Lietuvių kalba bus naudojama vis mažiau ir mažiau	1	2	3
(215)					
	4	Lietuva Europos Sąjungai mokės vis daugiau ir daugiau	1	2	3
(216)					
(217)	5	Socialinių garantijų praradimas	1	2	3
(218)	6	Tautinio tapatumo bei kultūros praradimas	1	2	3
(219)	7	Ekonomikos krizė	1	2	3
	8	Darbo vietų perkėlimas į kitas šalis nares, turinčias mažesnius gamybos kaštus	1	2	3
(220)					
	9	Daugiau sunkumų Lietuvos ūkininkams/žemdirbiams	1	2	3
(221)					
(222)	10	Lito išnykimas	1	2	3

EB62.0 Q21

QA17	Ar dažnai Jūs...?
------	-------------------

(RODYTI KORTELE)

	(SKAITYTI)	Kie kvie nų die nų	Keli s kart us per sav aitę	Vie nų ar du kar tus per sav aitę	Reč iau	Nie kad a	N/N
--	------------	--------------------------------	---	---	------------	-----------------	-----

(223)	1	Žiūrite žinias per televiziją	1	2	3	4	5	6
(224)	2	Skaitote žinias dienraščiuose	1	2	3	4	5	6
(225)	3	Klausotės žinių per radiją	1	2	3	4	5	6

EB55.1 Q11

QA18	Prašau pasakyti, ar, Jūsų manymu, Jūs labai daug žinote apie Europos Sąjungą, jos politiką ir jos institucijas? Vertinimui naudokite skalę nuo 1 iki 10, kur 1 reiškia "visiškai nieko nežinau", o 10 - "labai daug žinau"?
------	---

RODYTI KORTELĘ SU SKALE

(226-227)

VISIŠKAI NIEKO NEŽINO					LABAI DAUG ŽINO				
1	2	3	4	5	6	7	8	9	10

N/N

11

EB62.0 Q22

QA19	Kuriais iš šių šaltinių Jūs naudojotės, kai Jūs ieškote informacijos apie Europos Sąjungą, jos politiką, institucijas? O kuriais dar?
------	---

(RODYKITE KORTELĘ – PERSKAITYKITE -GALIMI KELI ATSAKYMAI)

(228-239)

Susitikimai	1,
Diskusijos su giminėmis, draugais, kolegomis	2,
Dienraščiai	3,
Kiti laikraščiai, žurnalai	4,
Televizija	5,
Radijas	6,
Internetas	7,
Knygos, brošiūros, informaciniai lankstinukai	8,
Kita (NESKAITYTI)	9,
Niekada neieškau tokios informacijos, nesidomiu (NESKAITYTI)	10,
Telefonas	11,
N/N	12,

EB62.0 Q23 TREND MODIFIED

QA20a	Kalbant bendrai, ar manote, kad Lietuvos ... kalba per daug, maždaug tiek kiek reikia ar per mažai apie Europos Sąjungą?
-------	--

(VIENAS ATSAKYMAS VIENOJE EILUTĖJE)

	(SKAITYTI)	Per daug	Pakanka mai	Per mažai	N/N
(240)	1 Televizija	1	2	3	4
(241)	2 Radijas	1	2	3	4
(242)	3 Spauda	1	2	3	4

EB62.0 Q25 TREND MODIFIED

QA20b	Ar manote, kad Lietuvos ... pristato Europos Sąjungą per daug teigiamai, objektyviai ar per daug neigiamai?
-------	---

(VIENAS ATSAKYMAS VIENOJE EILUTĖJE)

	(SKAITYTI)	Per daug teigiamai	Objektyviai	Per daug neigiamai	N/N
(243)	1 Televizija	1	2	3	4
(244)	2 Radijas	1	2	3	4
(245)	3 Spauda	1	2	3	4

EB62.0 Q26 TREND MODIFIED

QA21	Ar Jūs esate girdėjęs/usi apie?
------	---------------------------------

	(SKAITYTI)	TAIP	NE	SUNKU PASAKYTI
(246)	1 Europos Parlamentą	1	2	3
(247)	2 Europos Komisiją	1	2	3
(248)	3 Europos Sąjungos Tarybą	1	2	3
(249)	4 Europos Bendrijų Teisingumo Teismą	1	2	3
(250)	5 Europos Centrinį Banką	1	2	3

EB62.0 Q27 TREND MODIFIED

QA22	Prašau pasakyti apie kiekvieną šių dalykų, ar jis vadina svarbų vaidmenį ar nesvarbų Europos Sąjungos veikloje?
------	---

	(SKAITYTI)	Vadina svarbų vaidmenį	Nevadina svarbaus vaidmens	N/N
(251)	1 Europos Parlamentas	1	2	3
(252)	2 Europos Komisija	1	2	3
(253)	3 Europos Sąjungos Taryba	1	2	3
(254)	4 Europos Bendrijų Teisingumo Teismą	1	2	3
(255)	5 Europos Centrinis Bankas	1	2	3

EB62.0 Q28 TREND MODIFIED

QA23	Prašau pasakyti apie kiekvieną, ar Jūs linkęs/usi ja pasitikėti, ar ne?
------	---

	(SKAITYTI)	LINKĖS PASITIKĖTI	LINKĖS NEPAŠITIKĖTI	N/N
--	------------	-------------------	---------------------	-----

(256)	1	Europos Parlamentas	1	2	3
(257)	2	Europos Komisija	1	2	3
(258)	3	Europos Sąjungos Tarybą	1	2	3
(259)	4	Europos Bendrijų Teisingumo Teismas	1	2	3
(260)	5	Europos Centrinis Bankas	1	2	3

EB62.0 Q29 TREND MODIFIED

QA24	Prašau pasakyti apie kiekvieną teiginį apie Europos Sąjungą, ar jis, Jūsų manymu, yra teisingas ar klaidingas?
------	--

	(SKAITYTI)	TEISING AS	KLAIDIN GAS	N/N
--	------------	---------------	----------------	-----

(261)	1	Europos Sąjungai dabartiniu metu priklauso 15 šalių narių	1	2	3
(262)	2	Europos Sąjungos Parlamento narius tiesiogiai renka Europos Sąjungos piliečiai	1	2	3
(263)	3	Europos Sąjunga turi savo himną	1	2	3
(264)	4	Paskutiniai Europos Parlamento rinkimai vyko 2002 birželio mėn.	1	2	3

EB62.0 Q30 TREND MODIFIED

QA26	Kokios dvi svarbiausios problemos šiuo metu iškyla Lietuvai?
------	--

(RODYTI KORTELĘ – PERSKAITYTI - NE DAUGIAU 2 ATSAKYMŲ)

	(269-284)
Nusikalstamumas	1,
Viešasis transportas	2,
Ekonominė padėtis	3,
Kylančios kainos / infliacija	4,
Mokesčių sistema	5,
Nedarbas	6,
Terorizmas	7,
Gynyba / Užsienio politika	8,
Aprūpinimas būstu	9,
Imigracija	10,
Sveikatos apsaugos sistema	11,
Švietimo sistema	12,
Pensijos	13,
Aplinkos apsauga	14,
Kita (NESKAITYTI)	15,
N/N	16,

EB62.0 Q33

QA27	Prašau pasakyti apie kiekvieną, ar, Jūsų manymu, Europos Sąjunga daro teigiamą poveikį, neigiamą poveikį ar nei teigiamą, nei neigiamą poveikį šioms dalykams Lietuvoje?
------	--

	(SKAITYTI)	TEIGIAM A POVEIKĮ	NEIGIAM A POVEIKĮ	NEI TEIGIAM A, NEI NEIGIAM A	N/N
--	------------	-------------------------	-------------------------	--	-----

(285)	1	Kovai su nusikalstamumu	1	2	3	4
(286)	2	Viešajam transportui	1	2	3	4
(287)	3	Ekonominei padėčiai	1	2	3	4
(288)	4	Kainų kilimui/inflacijai	1	2	3	4
(289)	5	Mokesčių politikai	1	2	3	4
(290)	6	Kovai su nedarbu	1	2	3	4
(291)	7	Kovai su terorizmu	1	2	3	4
(292)	8	Gynyba ir užsienio reikalai	1	2	3	4
(293)	9	Aprūpinimui būstu	1	2	3	4
(294)	10	Imigracijai	1	2	3	4
(295)	11	Sveikatos apsaugai	1	2	3	4
(296)	12	Švietimui	1	2	3	4
(297)	13	Pensijoms	1	2	3	4
(298)	14	Aplinkos apsaugai	1	2	3	4

EB62.0 Q34 TREND MODIFIED

QA28	Prašau pasakyti apie kiekvieną teiginį, ar Jūs pritariate šiam teiginiui ar ne?
------	---

	(SKAITYTI - ROTUOTI)	UŽ	PRIEŠ	N/N
--	----------------------	----	-------	-----

(299)	1	Europos Piniginė Sąjunga su vieninga valiuta Euro	1	2	3
(300)	2	Bendra Europos Sąjungos šalių narių užsienio politika kitų šalių atžvilgiu	1	2	3
(301)	3	Bendra gynybos ir saugumo politika tarp Europos Sąjungos šalių narių	1	2	3
(302)	4	Tolimesnė Europos Sąjungos plėtra, ateityje įtraukiant kitas šalis	1	2	3
(303)	5	Konstitucija Europos Sąjungai	1	2	3
(304)	6	Spartesnis Europos kūrimo tempas vienoje grupėje šalių nei kitose šalyse	1	2	3
(305)	7	Mokinių mokymas, kaip dirba Europos Sąjungos institucijos	1	2	3

EB62.0 Q36 TREND MODIFIED

QA29	Dabar aš perskaitysiu sąrašą veiksmų, kurių galėtų imtis Europos Sąjunga. Kokiems veiksams Jūs teiktumėt pirmenybę?
------	---

(PARODYKITE KORTELĘ- RODYKITE - GALIMI TRYS ATSAKYMAI)

(306-323)

Naujų šalių narių priėmimas	1,
Tapti artimesne Europos piliečiams, pavyzdžiui, suteikiant jiems daugiau informacijos apie Europos Sąjungą, jos politiką ir institucijas	2,
Sėkmingai įvesti bendrą Europos valiutą, eurą	3,
Kovoti su skurdu ir socialine atskirtimi	4,
Saugoti aplinką	5,
Užtikrinti maisto produktų kokybę	6,
Apsaugoti vartotojus ir garantuoti kitų produktų kokybę	7,
Kovoti su nedarbu	8,
Reformuoti Europos Sąjungos institucijas ir jų veiklą	9,
Kovoti prieš organizuotą nusikalstamumą ir narkotikų kontrabandą	10,
Įtvirtinti Europos Sąjungos politinę ir diplomatinę svarbą pasaulyje	11,
Palaikyti taiką ir saugumą Europoje	12,
Užtikrinti individo teises ir pagarbą demokratijai Europoje	13,
Kovoti su terorizmu	14,
Kovoti su nelegalia imigracija	15,
Kita (NESKAITYTI)	16,
Nei viena iš pateiktų (NESKAITYTI)	17,
N/N	18,

EB62.0 Q37

QA30 Kuriam iš šių dviejų teiginių Jūs labiau pritariate?

(SKAITYTI – TIK VIENAS ATSAKYMAS)

(324)

Europos Sąjunga turėtų skirti daugiau finansinių lėšų savo politiniams tikslams	1
Europos Sąjungos politiniai tikslai nepateisina Sąjungos biudžeto padidinimo	2
N/N	3

EB63.4 NEW

QA31 Kam iš išvardytų, Jūsų manymu, Europos Sąjunga skiria didžiausią biudžeto dalį?

(RODYTI KORTELĘ – SKAITYTI - GALIMAS VIENAS ATSAKYMAS)

(325)

Užimtumui ir socialinėms reikmėms	1
Žemės ūkiui	2
Moksliniams tyrimams	3
Regioninei pagalbai	4
Užsienio politikai ir paramai šalims ne Europos Sąjungos narėms	5
Administracinėms ir personalo išlaidoms, pastatytų išlaikymui	6

Kita (NESKAITYTI)	7
N/N	8

EB62.0 Q38

QA32	Europos sąjunga jau turi sukūrusi bendrą saugumo ir užsienio politikos politiką bei Europos saugumo ir gynybos politiką. Šiuo metu svarstoma, kiek ši politika turėtų būti vystoma toliau. Ar jūs linkę/usi pritarti ar nepritarti kiekvienam iš šių teiginių?
------	--

	(SKAITYTI - ROTUOTI)	LINKĘS PRITARTI	LINKĘS NEPRITA RTI	N/N
--	----------------------	--------------------	--------------------------	-----

(326)	1	Europos Sąjunga turėtų turėti greitojo karinio reagavimo pajėgas, kurios galėtų būti greitai siunčiamos į neramius taškus, vykstant tarptautinei krizei	1	2	3
(327)	2	Vykstant tarptautinei krizei, Europos Sąjungos šalys narės turėtų sutarti dėl bendros pozicijos	1	2	3
(328)	3	Europos Sąjunga turėtų turėti savo Užsienio reikalų ministrą, kuris galėtų pareikšti bendrąją Europos Sąjungos poziciją	1	2	3
(329)	4	Europos Sąjunga turėtų turėti savo žmogų Jungtinių Tautų Saugumo Taryboje	1	2	3
(330)	5	Europos Sąjungos užsienio politika turėtų būti nepriklausoma nuo Jungtinių Valstijų užsienio politikos	1	2	3
(331)	6	Europos Sąjunga turėtų veikti, kad žmogaus teisės būtų užtikrintos visame pasaulyje, net jei tai prieštarauja kai kurių kitų šalių norams	1	2	3
(332)	7	Europos Sąjunga turėtų turėti bendrąją imigracijos politiką, taikomą žmonėms iš ne Europos Sąjungos šalių	1	2	3
(333)	8	Europos Sąjunga turėtų turėti bendrą prieglobsčio politiką, taikomą ieškantiems prieglobsčio	1	2	3

EB62.0 Q39 TREND MODIFIED

QA33a	Ar jūsų nuomone, JAV vaidina labiau teigiamą, labiau neigiamą ar nei teigiamą nei neigiamą vaidmenį kiekvienoje iš šių sričių?
-------	--

	(SKAITYTI)	TEIGIA MĄ	NEIGIAM Ą	NEI VIENA, NEI KITA	N/N
--	------------	--------------	--------------	---------------------------	-----

(334)	1	taika pasaulyje	1	2	3	4
(335)	2	kova prieš terorizmą	1	2	3	4
(336)	3	pasaulio ekonomikos augimas	1	2	3	4

(337)	4	kova prieš skurdą pasaulyje	1	2	3	4
(338)	5	aplinkosauga	1	2	3	4

EB62.0 Q41

QA33b	Ar jūsų nuomone, Europos Sąjunga vaidina labiau teigiamą, labiau neigiamą ar nei teigiamą nei neigiamą vaidmenį kiekvienoje iš šių sričių?
-------	--

	(SKAITYTI)	TEIGIAMĄ	NEIGIAMĄ	NEI VIENĄ, NEI KITĄ	N/N
--	------------	----------	----------	---------------------	-----

(339)	1	taika pasaulyje	1	2	3	4
(340)	2	kova prieš terorizmą	1	2	3	4
(341)	3	pasaulio ekonomikos augimas	1	2	3	4
(342)	4	kova prieš skurdą pasaulyje	1	2	3	4
(343)	5	aplinkosauga	1	2	3	4

EB62.0 Q42

QA33c	Ir apskritai, lyginant su situacija prieš penkerius metus, ar Europos Sąjungos tarptautinis vaidmuo tapo...?
-------	--

(SKAITYTI – TIK VIENAS ATSAKYMAS)

Svarbesnis	(344) 1
Mažiau svarbus	2
Nepasikeitė	3
N/N	4

EB63.4 NEW

QA34a	Apskritai kalbant, ar jūs esate patenkintas tuo, kaip demokratija veikia Lietuvoje?
-------	---

QA34b	Ar jūs apskritai patenkintas tuo, kaip demokratija veikia Europos Sąjungoje?
-------	--

(RODYTI KORTELĘ SU SKALE-VIENAS ATSAKYMAS STULPELYJE)

	(345)	(346)
(SKAITYTI)	QA34a	QA34b
	Lietuvoje	Europos Sąjungoje
Labai patenkinta(s)	1	1
Greičiau patenkinta(s)	2	2
Nelabai patenkinta(s)	3	3
Visiškai nepatenkinta(s)	4	4
N/N	5	5

EB62.0 Q44a&b

QA35	Žmonės gali jausti skirtingas sąsajas su savo miestu, kaimu, regionu, šalimi ar Europa. Prašau pasakyti ar Jūs jaučiatės... su?
------	---

(RODYTI KORTELĘ SU SKALE)

	(SKAITYTI)	LABAI SUSIJĘ S	PAKAN KAMAI SUSIJĘ S	NELABAI SUSIJĘS	VISIŠKAI NESUSIJ ĘS	N/N
(347)	1 savo miestu/miesteliu/kaimu	1	2	3	4	5
(348)	2 savo regionu	1	2	3	4	5
(349)	3 Lietuva	1	2	3	4	5
(350)	4 Europa	1	2	3	4	5

EB62.0 Q47

QA36	Prašau pasakyti, ar kiekvienas šis pavadinimas Jums skamba labai teigiamai, gana teigiamai, gana neigiamai ar labai neigiamai.
------	--

(RODYTI KORTELĘ SU SKALE – KEISTI EILIŠKUMA)

		Labai teigiam ai	Gana teigiamai	Gana neigiamas	Neigiamas	N/N
(351)	1 Įmonė	1	2	3	4	5
(352)	2 Monopolija	1	2	3	4	5
(353)	3 Konkurencingumas	1	2	3	4	5
(354)	4 Socialinė apsauga	1	2	3	4	5
(355)	5 Laisva prekyba	1	2	3	4	5
(356)	6 Protekcionizmas	1	2	3	4	5
(357)	7 Globalizacija	1	2	3	4	5
(358)	8 Valstybės tarnyba	1	2	3	4	5
(359)	9 Profesinė sąjunga	1	2	3	4	5
(360)	10 Reformos	1	2	3	4	5

EB63.4 NEW

Dabar pereikime prie kitos temos

QB1	Kuris iš šių trijų variantų Jums atrodo priimtinausias artimiausiai Europos Sąjungos ateičiai?
-----	--

(RODYTI KORTELĘ - SKAITYTI - VIENAS ATSAKYMAS)

Europos Sąjunga turėtų išsiplėsti, priimant visas norinčias įstoti šalis

(361)

1

Europos Sąjunga turėtų išsiplėsti, priimant tik kai kurias norinčias įstoti šalis	2
Europos Sąjunga neturėtų išsiplėsti, priimant kurias nors papildomas šalis	3
Nei vienas iš šių (SPONTANIŠKAS ATSAKYMAS)	4
N/N	5

EB59.1 Q46

QB2	Ar Jūs būtumėte palankiai, ar priešišškai nusiteikę, kad šios šalys ateityje taptų Europos Sąjungos dalimi?
-----	---

(ROTUOTI)

	(SKAITYTI)	Palankiai	Priešišškai	N/N
(362)	1 Šveicarija	1	2	3
(363)	2 Norvegija	1	2	3
(364)	3 Bosnija ir Hercegovina	1	2	3
(365)	4 Kroatija	1	2	3
(366)	5 Buvusios Jugoslavijos Respublika Makedonija	1	2	3
(367)	6 Serbija ir Juodkalnija (M)	1	2	3
(368)	7 Islandija	1	2	3
(369)	8 Albanija	1	2	3
(370)	9 Bulgarija	1	2	3
(371)	10 Rumunija	1	2	3
(372)	11 Ukraina	1	2	3
(373)	12 Turkija	1	2	3

EB58.1 Q41&Q42 TREND MODIFIED

QB3	Prašome pasakyti, ar Jūs visiškai sutinkate, greičiau sutinkate, greičiau nesutinkate ar visiškai nesutinkate su šiais teiginiais
-----	---

(RODYTI KORTELĘ)

		Visiškai sutinku	Greičiau sutinku	Greičiau nesutinku	Visiškai nesutinku	N/N
(374)	1 Turkija iš dalies priklauso Europai geografiniu atžvilgiu	1	2	3	4	5
(375)	2 Turkija iš dalies priklauso Europai istoriniu atžvilgiu	1	2	3	4	5
(376)	3 Turkijos įstojimas į Europos Sąjungą sustiprintų saugumą šiame regione	1	2	3	4	5

(377)	4	Turkijos įstojimas į Europos Sąjungą padėtų abipusiam Europos ir musulmoniškų vertybių supratimui	1	2	3	4	5
(378)	5	Kultūriniai skirtumai tarp Turkijos ir Europos Sąjungos šalių narių yra per daug dideli, kad būtų galimas toks įstojimas	1	2	3	4	5
(379)	6	Turkijos įstojimas padėtų atjauninti Europos gyventojų amžiaus vidurkį	1	2	3	4	5
(380)	7	Turkijos įstojimas galėtų sukelti didesnės imigravimo galimybės į labiau išsivysčiusias Europos Sąjungos šalis riziką	1	2	3	4	5
(381)	8	Kad įstotų į Europos Sąjungą po maždaug dešimt metų, Turkija turės sistemingai gerbti žmogaus teises	1	2	3	4	5
(382)	9	Kad įstotų į Europos Sąjungą po maždaug dešimt metų, Turkija turės žymiai pagerinti savo ekonomikos būklę	1	2	3	4	5

EB63.4 NEW

Pakalbėkime dabar kita tema

QC1	Ar Jūs asmeniškai girdėjote apie Europos Konstituciją?
-----	--

(PERSKAITYKITE - TIK VIENAS ATSAKYMAS)

Taip ir Jūs bendrai žinote jos turinį	(383) 1
Taip, bet Jūs labai mažai žinote apie Konstitucijos turinį	2
Ne	3

EB62.1 QA1 TREND SLIGHTLY MODIFIED

QC5	Pasakykite, ar kiekvienas iš šių teiginių, Jūsų nuomone, yra teisingas ar klaidingas. Europos Konstitucijoje yra numatyta, kad ...
-----	--

--

	(PERSKAITYKITE)	TEISINGAS	KLAIDINGAS	NN
--	-----------------	-----------	------------	----

(415)	1	bus sukurtos Europos Sąjungos užsienio reikalų ministro pareigos	1	2	3
(416)	2	mažiausiai milijonas Europos Sąjungos piliečių gali prašyti priimti Europos Sąjungos įstatymą	1	2	3
(417)	3	Europos Vadovų Tarybos pirmininkas yra tiesiogiai renkamas Europos piliečių	1	2	3
(418)	4	bus sukurtas tiesioginis Europinis mokestis	1	2	3
(419)	5	išnyks nacionalinė pilietybė	1	2	3
(420)	6	šalis narė galės pasitraukti iš Europos Sąjungos kada tik to panorės.	1	2	3

EB62.1 QA5 TREND SLIGHTLY MODIFIED

QC6	Kokio žmogaus/įstaigos/organizacijos teikiama informacija apie Europos Konstituciją Jūs pasitikėtumėte labiausiai?
-----	--

(RODYKITE KORTELE - PERSKAITYKITE - TIK VIENAS ATSAKYMAS)

	(421-422)
Europos Komisijos	1
Europos Parlamento	2
Lietuvos Respublikos vyriausybės	3
Lietuvos Respublikos politinių partijų	4
Vietos pareigūnų	5
Lietuvos religinių organizacijų	6
Žurnalistų	7
Profesinių sąjungų	8
Vartotojų organizacijų	9
Jūsų draugų, giminaičių	10
Kita (SPONTANIŠKAS ATSAKYMAS)	11
NN	12

EB62.1 QA6 TREND SLIGHTLY MODIFIED

QC8	Prašome pasakyti, ar Jūs visiškai sutinkate, greičiau sutinkate, greičiau nesutinkate, ar visiškai nesutinkate su kiekvienu iš toliau pateikiamų teiginių. Jei visos šalys narės priims Sutartį, nustatančią Konstituciją Europai, Europos Sąjungos veikla bus...
-----	---

(VIENAS ATSAKYMAS VIENOJE EILUTĖJE)

	(SKAITYTI)	Visiškai sutinkate	Greičiau sutinkate	Greičiau nesutinkate	Visiškai nesutinkate	N/N
--	------------	--------------------	--------------------	----------------------	----------------------	-----

(425)	1	Demokratiškesnė	1	2	3	4	5
(426)	2	Efektyvesnė	1	2	3	4	5
(427)	3	Skaidresnė	1	2	3	4	5

EB63.4 NEW

QC9	Prašau pasakyti, ar Jūs visiškai sutinkate, greičiau sutinkate, greičiau nesutinkate, ar visiškai nesutinkate su kiekvienu iš toliau pateikiamų teiginių. Jei visos šalys narės priims Sutartį, patvirtinančią Konstituciją Europai, Europos Sąjunga taps...						
-----	--	--	--	--	--	--	--

(VIENAS ATSAKYMAS VIENOJE EILUTĖJE)

	(SKAITYTI)	Visiškai sutinkat e	Greičiau sutinkate	Greičiau nesutinkat e	Visiškai nesutinka te	N/N
--	------------	---------------------------	-----------------------	-----------------------------	-----------------------------	-----

(428)	1	Stipriausia pasaulyje	1	2	3	4	5
(429)	2	Ekonomiškai konkurencingesnė	1	2	3	4	5
(430)	3	Labiau sociali	1	2	3	4	5

EB63.4 NEW

Dabar pakalbėkime kita tema

QD1	Kaip Jūs įvertintumėte esamą padėtį kiekvienoje iš šių sričių?						
-----	--	--	--	--	--	--	--

RODYKITE KORTELĘ

	PERSKAITYKITE	LABAI GERAI	GANA GERAI	GANA BLOGAI	LABAI BLOGAI	NN
--	---------------	----------------	---------------	----------------	-----------------	----

(431)	1	Lietuvos ekonomikos padėtis	1	2	3	4	5
(432)	2	Europos ekonomikos padėtis	1	2	3	4	5
(433)	3	Lietuvos darbo rinkos padėtis	1	2	3	4	5
(434)	4	Aplinkos padėtis Lietuvoje	1	2	3	4	5
(435)	5	Socialinio gerbūvio padėtis Lietuvoje	1	2	3	4	5
(436)	6	Jūsų gyvenimo kokybė	1	2	3	4	5
(437)	7	Jūsų finansinė padėtis	1	2	3	4	5

EB62.1 QB1

QD2	Kalbant apie kiekvieną iš šių sričių, ar Jūs galėtumėte pasakyti, kad padėtis Lietuvoje yra geresnė ar blogesnė lyginant su Europos Sąjungos šalių vidurkiu?
-----	--

(RODYKITE KORTELĘ)

	(PERSKAITYKITE)	Da ug ger esn ė	Šie k tie k ger esn ė	Šie k tie k blo ges nė	Ne abe joti nai blo ges nė	To kia pati (Sp ont ani nis ats aky ma s)	NN
--	-----------------	-----------------------------	---	--	--	---	----

(438)	1	Ekonomikos padėtis Lietuvoje	1	2	3	4	5	6
(439)	2	Darbo rinkos padėtis Lietuvoje	1	2	3	4	5	6
(440)	3	Aplinkos padėtis Lietuvoje	1	2	3	4	5	6
(441)	4	Socialinio gerbūvio padėtis Lietuvoje	1	2	3	4	5	6
(442)	5	Švietimo sistema	1	2	3	4	5	6
(443)	6	Gyvenimo kokybė Lietuvoje	1	2	3	4	5	6

EB62.1 QB2 TREND MODIFIED

QD3	Jūsų manymu, ar padėtis šiose srityse po penkių metų pagerės ar pablogės, lyginant su dabartine padėtimi?
-----	---

(RODYKITE KORTELĘ)

	(PERSKAITYKITE)	Da ug ger esn ė	Šie k tie k ger esn ė	Šie k tie k blo ges nė	Ne abe joti nai blo ges nė	To kia pati (Sp ont ani nis ats aky ma s)	NN
--	-----------------	-----------------------------	---	--	--	---	----

(444)	1	Ekonomikos padėtis Lietuvoje	1	2	3	4	5	6
(445)	2	Europos ekonomikos padėtis	1	2	3	4	5	6
(446)	3	Darbo rinkos padėtis Lietuvoje	1	2	3	4	5	6
(447)	4	Aplinkos padėtis Lietuvoje	1	2	3	4	5	6
(448)	5	Socialinio gerbūvio padėtis Lietuvoje	1	2	3	4	5	6
(449)	6	Jūsų gyvenimo kokybė	1	2	3	4	5	6

EB62.1 QB3

QD4	Bendrai kalbant, ar Jūs pasakytumėte, kad gyvenimo kokybės lygis Europoje šiuo metu yra geresnis ar blogesnis nei ...?
-----	--

(RODYKITE KORTELĘ)

	(PERSKAITYKITE)	Da ug ger esn is	Šie k tie ger esn is	Šie k tie blo ges nis	Ne abe joti nai blo ges nis	To ks pat s (Sp ont ani nis ats aky ma s)	NN
--	-----------------	------------------------------	-------------------------------------	--------------------------------------	---	--	----

(450)	1	Jungtinėse Amerikos Valstijose	1	2	3	4	5	6
(451)	2	Japonijoje	1	2	3	4	5	6
(452)	3	Kinijoje	1	2	3	4	5	6
(453)	4	Indijoje	1	2	3	4	5	6

EB62.1 QB4

QD5a	Jūsų manymu, ar Europos ekonomikos būklė yra geresnė, blogesnė ar tokia pati kaip ... ekonomika?
------	--

(RODYKITE KORTELĘ)

	(PERSKAITYKITE)	Geresnė	Blogesnė	Tokia pati kaip ir	NN
--	-----------------	---------	----------	-----------------------	----

(454)	1	Amerikos	1	2	3	4
(455)	2	Japonijos	1	2	3	4
(456)	3	Kinijos	1	2	3	4
(457)	4	Indijos	1	2	3	4

EB62.1 QB5

QD5b	Prašau pasakyti, ar kiekvienoje iš šių sričių Europos Sąjunga lenkia, atsilieka ar yra to paties lygio, kaip ir Jungtinės Amerikos Valstijos.
------	---

(RODYTI KORTELĘ - VIENAS ATSAKYMAS VIENOJE EILUTĖJE)

	(SKAITYTI)	Lenkia	Atsilieka	To paties lygio	N/N
--	------------	--------	-----------	--------------------	-----

(458)	1	Moksliniai tyrimai	1	2	3	4
(459)	2	Medicinos tyrimai	1	2	3	4
(460)	3	Aplinkos apsauga	1	2	3	4
(461)	4	Novatoriškos technologijos	1	2	3	4
(462)	5	Sveikatos apsaugos sistema	1	2	3	4
(463)	6	Švietimas	1	2	3	4
(464)	7	Kova su socialine nelygybe	1	2	3	4
(465)	8	Kova su bedaryste	1	2	3	4
(466)	9	Kova su diskriminacija	1	2	3	4
(467)	10	Įmonių kūrimas	1	2	3	4

EB63.4 NEW

QD6	Prekybos globalizacija turi daug įvairių pasekmių. Apie ką pirmiausiai pagalvojate išgirdęs (-usi) žodį "globalizacija" ?
-----	---

(PERSKAITYKITE - GALIMAS TIK VIENAS ATSAKYMAS)

	(468)
Atsiveria naujos kitų rinkų galimybės Lietuvos įmonėms	1
Užsienio investicijos Lietuvoje	2
Kai kurių įmonių perkėlimas į tas šalis, kuriose darbo jėga yra pigesnė	3
Išaugusi konkurencija Lietuvos įmonėms	4
Kita (SPONTANINIS ATSAKYMAS)	5
NN	6

EB62.1 QB10

QD7	Kuris iš šių dviejų požiūrių yra Jums artimesnis? Įmonės, kurios persikelia į kitą vietą...
-----	---

(PERSKAITYTI - VIENAS ATSAKYMAS VIENOJE EILUTĖJE)

	(469)
Neturi kito pasirinkimo, jei nori išvengti uždarymo	1
Taip daro tam, kad padidintų savo pelną	2
N/N	3

EB63.4 NEW

QD8	Kuriems iš šių teiginių Jūs teiktumėte pirmenybę, kad būtų pagerinta Europos ekonomikos veikla?
-----	---

(PERSKAITYKITE - NE DAUGIAU NEI 3 ATSAKYMAI)

	(470-477)
Ilginti teisėtas darbo valandas	1,
Gerinti išsilavinimą ir profesinį mokymą	2,
Investuoti į mokslinius tyrimus ir naujoves	3,
Lengvinti įmonių įsteigimą	4,
Veiksmingiau panaudoti energiją	5,

Investuoti į transporto infrastruktūrą (greitkeliai, geležinkeliai ir kt.)	6,
Kita (SPONTANINIS ATSAKYMAS)	7,
NN	8,

EB62.1 QB11 TREND SLIGHTLY MODIFIED

QD9	Jūsų nuomone, ar per ateinančius penkerius metus Europos Sąjunga taps pasaulyje pirmaujančia ekonomine jėga?
-----	--

(PERSKAITYKITE - GALIMAS TIK VIENAS ATSAKYMAS)

	(478)
Taip, neabejotinai	1
Taip, galbūt	2
Ne, tikriausiai ne	3
Ne, neabejotinai ne	4
NN	5

EB62.1 QB13

Pereikime prie kitos temos

QE1	Kalbant apskritai, kiek patrauklūs Jums yra naujoviški produktai ir paslaugos, kitaip tariant, nauji arba patobulinti produktai ar paslaugos?
-----	---

(PERSKAITYKITE - GALIMAS TIK VIENAS ATSAKYMAS)

	(479)
Labai patrauklūs	1
Gana patrauklūs	2
Nelabai patrauklūs	3
Visiškai nepatrauklūs	4
N/N	5

EB63.4 NEW

QE2	Lyginant su Jūsų draugais ir šeima, ar Jūs esate...?
-----	--

(PERSKAITYKITE - GALIMAS TIK VIENAS ATSAKYMAS)

	(480)
Labiau linkęs pirkti naujoviškus produktus ar paslaugas	1
Mažiau linkęs pirkti naujoviškus produktus ar paslaugas	2
Tiek pat linkęs pirkti naujoviškus produktus ar paslaugas, kaip ir jie (SPONTANIŠKAS ATSAKYMAS)	3
N/N	4

EB63.4 NEW

QE3	Ką Jums reiškia „naujoviškas“? Naujų produktų arba paslaugų kūrimas, ar esamų produktų arba paslaugų patobulinimas?
-----	---

(PERSKAITYKITE - GALIMAS TIK VIENAS ATSAKYMAS)

	(481)
Naujų produktų ar paslaugų kūrimas	1
Esamų produktų ar paslaugų patobulinimas	2
N/N	3

EB63.4 NEW

QE4	Apskritai, kai naujoviškas produktas ar paslauga įvedama į rinką ir gali pakeisti produktą ar paslaugą, kuriuo Jūs jau pasitikite ir kurį reguliariai perkate, ar Jūs ...?
-----	--

(PERSKAITYKITE - GALIMAS TIK VIENAS ATSAKYMAS)

	(482)
Ir toliau perkate produktą ar paslaugą, kuriuo jau pasitikite ir neišbandote naujoviško	1
Greitai išbandote naujovišką produktą ar paslaugą bent vieną kartą	2
N/N	3

EB63.4 NEW

QE5	Ar Jūs norėtumėte pakeisti Jūsų jau naudojamą produktą ar paslaugą naujoviškesne?
-----	---

(PERSKAITYKITE - GALIMAS TIK VIENAS ATSAKYMAS)

	(483)
Net jei jis būtų gerokai brangesnis	1
Tik jei jis būtų šiek tiek brangesnis	2
Tik jei jis kainuotų tiek pat	3
Niekada nenorėsiu pirkti naujoviško produkto ar paslaugos (SPONTANIŠKAS ATSAKYMAS)	4
N/N	5

EB63.4 NEW

QE6	Kuriems iš šių teiginių Jūs pritariate?
-----	---

(SKAITYTI - KEISTI EILIŠKUMĄ - GALIMI KELI ATSAKYMAI)

(484-493)

Naujoviški produktai ar paslaugos dažniausiai būna techniniai niekučiai	1,
Naujoviški produktai ar paslaugos yra mados dalykas	2,
Naujoviški produktai ar paslaugos dažnai daro kasdieninį gyvenimą paprastesnį	3,
Įmonė, kuri parduoda naujovišką produktą ar paslaugą, pagerina visų savo produktų ar paslaugų įvaizdį	4,
Įmonė, neužsiimanti naujoviška veikla, yra įmonė, kuri neišgyvens	5,
Naujoviško produkto ar paslaugos pirkimas yra rizikingas vartotojui	6,
Naujoviškų produktų ar paslaugų privalumai dažnai būna perdėti	7,
Naujoviškumas būtinas ekonomikos augimo pagerinimui	8,
Nei vienas šių (SPONTANIŠKAS ATSAKYMAS)	9,
N/N	10,

EB63.4 NEW

DEMOGRAFINIAI DUOMENYS

D1	Politikoje kalbama apie "kairiuosius" ir "dešiniuosius". Kaip Jūs įvertintumė savo pažiūras šioje skalėje?
----	--

(RODYTI KORTELĘ. NEPASAKINĖTI – JEIGU RESPONDENTAS ABEJOJA, KLAUSTI DAR KARTĄ)

(495-496)

KAIRĖ								DEŠINĖ	
1	2	3	4	5	6	7	8	9	10

Atsisakė (SPONTANIŠKAS ATSAKYMAS) 11

N/N 12

EB63.3 D1

NĖRA KLAUSIMŲ NUO D2 IKI D6

D7	Jūsų dabartinė šeimyninė padėtis
----	----------------------------------

(RODYTI KORTELĘ – SKAITYTI - TIK VIENAS ATSAKYMAS)

(497-498)

Vedęs/ištekėjusi	1
Vedęs/ištekėjusi antrą kartą	2
Nevedęs/netekėjusi, gyvenate kartu su partneriu	3
Nevedęs/netekėjusi, niekada negyvenote su partneriu	4
Nevedęs/netekėjusi, anksčiau gyvenote su partneriu, o dabar gyvenate vienas/-a	5
Išsiskyręs/išsiskyrusi	6
Gyvenate atskirai	7

Našlys/našlė	8
Kita (SPONTANIŠKAS ATSAKYMAS)	9
Atsisakė (SPONTANIŠKAS ATSAKYMAS)	10

EB63.3 D7

D8 Kiek Jums buvo metų, kai Jūs baigėte mokytis dieniniame skyriuje?

JEIGU TEBESIMOKO, KODUOTI 00, JEI "NESIMOKĖ DIENINIAME SKYRIUJE"
KODUOTI 98, JEI NN, KODUOTI 99

(499-500)

--	--

EB63.3 D8

NĖRA KLAUSIMO D9

D10 Lytis

(501)

Vyras	1
Moteris	2

EB63.3 D10

D11 Kiek Jums metų?

(502-503)

--	--

EB63.3 D11

NĖRA KLAUSIMŲ NUO D12 IKI D14

D15B KLAUSIMĄ KLAUSTI TIK TŲ, KURIE DABARTINIŲ METŲ NEDIRBA JOKIO
APMOKAMO DARBO – KODAS 1 - 4 D15.a KLAUSIME.

D15a Kuo Jūs dabar užsiimate?

D15b Ar anksčiau Jūs dirbote apmokamą darbą? Koks buvo Jūsų paskutinis užsiėmimas?

	(504-505)	(506-507)
	D15a	D15b
	DABARTINIS	PASKUTINIS
NEDIRBA		
Prižiūri namus, apsiperka (namų šeimininkė) arba be jokio užsiėmimo, nedirba	1	1
Studentas	2	2
Bedarbis ar laikinai nedirbantis	3	3
Pensininkas ar nedarbingas dėl ligos, invalidumo	4	4
INDIVIDUALI VEIKLA (pats sau darbdavys)		

Ūkininkas	5	5
Žvejys	6	6
Individualiai dirbantis specialistas (teisininkas, privačios praktikos gydytojas, buhalteris, architektas ir pan.)	7	7
Parduotuvės savininkas, amatininkas, kita individuali veikla	8	8
Verslininkas, įmonės savininkas (vienas ar su partneriais)	9	9
SAMDOMAS DARBUOTOJAS		
Samdomas specialistas (gydytojas, teisininkas, buhalteris, architektas)	10	10
Aukščiausio lygio vadovas, direktorius (vadovaujantys direktoriai, generaliniai direktoriai, kiti direktoriai)	11	11
Vidurinės grandies vadovas, kiti vadovai (skyriaus vadovas, jaunesnysis vadybininkas, mokytojas, techninis darbuotojas)	12	12
Samdomas darbuotojas, daugiausiai dirbantis biure	13	13
Samdomas darbuotojas, daugiausiai keliaujantis (vairuotojas, prekybos agentas)	14	14
Samdomas darbuotojas, dirbantis ne biure, o paslaugų sferoje (ligoninė, viešasis maitinimas, policininkas, gaisrininkas)	15	15
Brigadininkas, meistras (prižiūrintis kitus)	16	16
Kvalifikuotas darbininkas	17	17
Nekvalifikuotas darbininkas	18	18
NIEKADA NEDIRBO JOKIO APMOKAMO DARBO	19	19

EB63.3 D15a D15b

NĖRA KLAUSIMŲ NUO D16 IKI D24

D25	Jūs gyvenate ... ?
-----	--------------------

(SKAITYTI)

(508)

Kaimo vietovėje, vienkiemyje	1
Mažame miestelyje ar vidutinio dydžio mieste	2
Dideliame mieste	3
N/N	4

EB63.3 D25

NĖRA KLAUSIMŲ NUO D26 IKI D39

D40a	Gal galėtumėte pasakyti, kiek žmonių, vyresnių nei 15 metų, įskaitant ir Jus, gyvena Jūsų namų ūkyje?
------	---

(INT.: SKAITYTI - ĮRAŠYTI)

(509-510)

--	--

EB63.3 D40a

D40b Kiek vaikų, jaunesnių nei 10 metų gyvena Jūsų namų ūkyje?

(INT.: SKAITYTI - ĮRAŠYTI)

(511-512)

--	--

EB63.3 D40b

D40c Kiek vaikų, kurių amžius nuo 10 iki 14 metų, gyvena Jūsų namų ūkyje?

(INT.: SKAITYTI - ĮRAŠYTI)

(513-514)

--	--

EB63.3 D40c

D41 Jūs gimėte?

(RODYTI KORTELĘ- SKAITYTI-TIK VIENAS ATSAKYMAS)

(515)

Lietuvoje	1
Kitoje Europos Sąjungos valstybėje narėje	2
Europoje, bet valstybėje, kuri nėra Europos Sąjungos narė	3
Azijoje, Afrikoje ar Lotynų Amerikoje	4
Šiaurės Amerikoje, Japonijoje ar Okeanijoje	5
Atsisakė (SPONTANIŠKAS ATSAKYMAS)	6

EB63.3 D41

D42 Kuri iš pateiktų situacijų yra labiausia tinkama Jums?

(RODYTI KORTELĘ – SKAITYTI - TIK VIENAS ATSAKYMAS)

(516)

Jūsų motina ir tėvas gimė Lietuvoje	1
Vienas iš Jūsų tėvų gimė Lietuvoje, kitas - kitoje iš dabartinių Europos Sąjungos valstybių narių	2
Jūsų tėvas ir motina gimė kitoje (dabartinėje) Europos Sąjungos valstybėje narėje	3
Kita situacija (SPONTANINIS ATSAKYMAS)	4
N/N (SPONTANIŠKAS ATSAKYMAS)	5

EB63.3 D42

D43a Ar turite fiksuoto ryšio telefoną savo namų ūkyje?

D43b Ar Jūs (asmeniškai) turite mobiliojo ryšio telefoną?

	(517)	(518)
	D43a	D43b
	Fiksuoto ryšio	Mobiliojo ryšio
Taip	1	1
Ne	2	2

EB63.3 D43a&b TREND MODIFIED

D44 Ar Jūs save laikote...?

(NESKAITYTI - RODYTI KORTELĘ - SĄRAŠAS SU KODAIS - TIK VIENAS ATSAKYMAS)

	(519-520)
Kataliku	1
Stačiatikiu	2
Protestantu	3
Kitu krikščioniu	4
Judėjų	5
Musulmonu	6
Siku	7
Budistu	8
Induistu	9
Ateistu	10
Netikinčiu/ agnostiku	11
Kita (ĮRAŠYTI)	12
N/N	13

EB63.1 D44 TREND

D45 Neskaitant vestuvių ir laidotuvių, kaip dažnai Jūs lankote religines apeigas?

(RODYTI KORTELĘ - SKAITYTI - TIK VIENAS ATSAKYMAS)

	(521)
Dažniau nei kartą per savaitę	1
Kartą per savaitę	2
Maždaug kartą per mėnesį	3
Maždaug kas 2 ar 3 mėnesius	4
Tik per ypatingas šventes	5
Maždaug kartą per metus	6

Rečiau	7
Niekada	8
N/N	9

EB63.1 D45 TREND

D46 Kuriuos iš šių Jūsų šeima turite?

(RODYTI KORTELĘ - SKAITYTI - GALIMI KELI ATSAKYMAI)

	(522-531)
Televizorių	1,
DVD grotuvą	2,
Muzikinį CD grotuvą	3,
Kompiuterį	4,
Priėjimą prie Interneto	5,
Automobilį	6,
Butą/namą, už kurį jau sumokėjote	7,
Butą/namą, už kurį mokate įmokas	8,
Nė vieno (SPONTANIŠKAS ATSAKYMAS)	9,
N/N	10,

EB63.4 NEW

D47 Kalbant bendrai, kiek savaitių per metus Jūs vykstate atostogauti (atostogaujate ne namuose)?

(RODYTI KORTELĘ - SKAITYTI - TIK VIENAS ATSAKYMAS)

	(532)
Niekada	1
Mažiau nei vieną savaitę per metus	2
Vieną savaitę per metus	3
Dvi savaites per metus	4
Tris savaites per metus	5
Keturias savaites per metus	6
Daugiau nei keturias savaites per metus	7
N/N	8

EB63.4 NEW

D48a Kokia Jūsų gimtoji kalba?

(NESKAITYTI – KODUOTI ŽEMIAU – GALIMI KELI ATSAKYMAI)

(533-567)

Vokiečių	1,
Anglų	2,
Arabų	3,
Bulgarų	4,
Katalonų	5,
Kiniečių	6,
Kroatų	7,
Danų	8,
Ispanų	9,
Estų	10,
Suomių	11,
Prancūzų	12,
Graikų	13,
Vengrų	14,
Italų	15,
Latvių	16,
Lietuvių	17,
Liuksemburgiečių	18,
Maltiečių	19,
Olandų	20,
Norvegų	21,
Lenkų	22,
Portugalų	23,
Rumunų	24,
Rusų	25,
Slovakų	26,
Slovėnų	27,
Švedų	28,
Čekų	29,
Turkų	30,
Airių/ galų	31,
Baskų	32,
Gestų kalba	33,
Kita (IRAŠYTI)	34,
N/N	35,

EB55.1 Q2 TREND MODIFIED

D48b	Kurias kalbas, neskaitant gimtosios, Jūs pakankamai gerai mokate, kad galėtumėte dalyvauti pokalbyje? – PIRMOJI UŽSIENIO KALBA
D48c	Kurias kalbas, neskaitant gimtosios, Jūs pakankamai gerai mokate, kad galėtumėte dalyvauti pokalbyje? - ANTROJI UŽSIENIO KALBA
D48d	Kurias kalbas, neskaitant gimtosios, Jūs pakankamai gerai mokate, kad galėtumėte dalyvauti pokalbyje? - TREČIOJI UŽSIENIO KALBA

(NEKLAUSINĖTI - NESKAITYTI – KODUOTI ŽEMIAU)

	(568-569)	(570-571)	(572-573)
	D48b	D48c	D48d
	Pirma	Antra	Trečia
Vokiečių	1	1	1
Anglų	2	2	2
Arabų	3	3	3
Bulgarų	4	4	4
Katalonų	5	5	5
Kiniečių	6	6	6
Kroatų	7	7	7
Danų	8	8	8
Ispanų	9	9	9
Estų	10	10	10
Suomių	11	11	11
Prancūzų	12	12	12
Graikų	13	13	13
Vengrų	14	14	14
Italų	15	15	15
Latvių	16	16	16
Lietuvių	17	17	17
Liuksemburgiečių	18	18	18
Maltos	19	19	19
Olandų	20	20	20
Norvegų	21	21	21
Lenkų	22	22	22
Portugalų	23	23	23
Rumunų	24	24	24
Rusų	25	25	25
Slovakų	26	26	26
Slovėnų	27	27	27
Švedų	28	28	28
Čekų	29	29	29
Turkų	30	30	30
Airių/ galų	31	31	31
Baskų	32	32	32
Gestų kalba	33	33	33
Kita	34	34	34
Jokia	35	35	35

EB55.1 Q3 TREND MODIFIED

D48e	Kuriomis kalbomis Jūs kalbate pakankamai gerai, kad galėtumėte dalyvauti pokalbyje, išskyrus Jūsų gimtąją kalbą? – KITOS UŽSIENIO KALBOS
------	--

(NEKLAUSINĖTI - NESKAITYTI – KODUOTI ŽEMIAU-GALIMI KELI ATSAKYMAI)

(574-607)

Vokiečių	1,
Anglų	2,
Arabų	3,
Bulgarų	4,
Katalonų	5,
Kiniečių	6,
Kroatų	7,
Danų	8,
Ispanų	9,
Estų	10,
Suomių	11,
Prancūzų	12,
Graikų	13,
Vengrų	14,
Italų	15,
Latvių	16,
Lietuvių	17,
Liuksemburgo	18,
Maltos	19,
Olandų	20,
Norvegų	21,
Lenkų	22,
Portugalų	23,
Rumunų	24,
Rusų	25,
Slovakų	26,
Slovėnų	27,
Švedų	28,
Čekų	29,
Turkų	30,
Airių/ galų	31,
Baskų	32,
Gestų kalba	33,
Kita	34,

EB55.1 Q3 TREND MODIFIED

KLAUSTI APIE KALBAS, PAMINĖTAS KLAUSIME D48b, c ir d

D48f	Ar Jūs mokate \LIST\ labai gerai, gerai ar truputį?
------	---

(RODYTI KORETLĘ SU SKALE - VIENAS ATSAKYMAS, VIENOJE EILUTĖJE)

	(SKAITYTI)	Labai gerai	Gerai	Truputį	N/N
--	------------	-------------	-------	---------	-----

(608)	1	Vokiečių	1	2	3	4
(609)	2	Anglų	1	2	3	4
(610)	3	Arabų	1	2	3	4
(611)	4	Bulgarų	1	2	3	4
(612)	5	Katalonų	1	2	3	4
(613)	6	Kiniečių	1	2	3	4
(614)	7	Kroatų	1	2	3	4
(615)	8	Danų	1	2	3	4
(616)	9	Ispanų	1	2	3	4
(617)	10	Estų	1	2	3	4
(618)	11	Suomių	1	2	3	4
(619)	12	Prancūzų	1	2	3	4
(620)	13	Graikų	1	2	3	4
(621)	14	Vengrų	1	2	3	4
(622)	15	Italų	1	2	3	4
(623)	16	Latvių	1	2	3	4
(624)	17	Lietuvių	1	2	3	4
(625)	18	Liuksemburgo	1	2	3	4
(626)	19	Maltos	1	2	3	4
(627)	20	Olandų	1	2	3	4
(628)	21	Norvegų	1	2	3	4
(629)	22	Lenkų	1	2	3	4
(630)	23	Portugalų	1	2	3	4
(631)	24	Rumunų	1	2	3	4
(632)	25	Rusų	1	2	3	4
(633)	26	Slovakų	1	2	3	4
(634)	27	Slovėnų	1	2	3	4
(635)	28	Švedų	1	2	3	4
(636)	29	Čekų	1	2	3	4
(637)	30	Turkų	1	2	3	4
(638)	31	Airių/ galų	1	2	3	4
(639)	32	Baskų	1	2	3	4
(640)	33	Ženklių kalba	1	2	3	4
(641)	34	Kita	1	2	3	4

EB54-LANG Q3a&b&c TREND MODIFIED

INTERVIU PROTOKOLAS

P1	INTERVIU DATA
----	---------------

(642-643)

	DIENA
--	-------

(644-645)

	MĖNUO
--	-------

EB63.3 P1

P2	INTERVIU PRADŽIA		
(INT.: NAUDOTI 24 VALANDŲ PAROS MATAVIMA)			
(646-647)		(648-649)	
		VALANDOS	
		MINUTĖS	
EB63.3 P2			
P3	INTERVIU TRUKMĖ		
(650-652)			
			MINUTĖS
EB63.3 P3			
P4	Asmenų, dalyvavusių interviu metu, skaičius (įskaitant interviuotoją).		
			(653)
Du (interviuotojas ir respondentas)			1
Trys			2
Keturi			3
Penki ir daugiau			4
EB63.3 P4			
P5	Respondento bendradarbiavimas		
			(654)
Puikus			1
Geras			2
Vidutiniškas			3
Menkas			4
EB63.3 P5			
P6	Vietovės dydis		
(TNS Gallup kodavimas)			
(655-656)			
EB63.3 P6			
P7	Regionas		
(TNS Gallup kodavimas)			
(657-658)			
EB63.3 P7			

P8	Pašto kodas
	(659-666)
	<input type="text"/>
	EB63.3 P8

P9	Atrankos punkto numeris
	(667-674)
	<input type="text"/>
	EB63.3 P9

P10	Interviuotojo numeris
	(675-682)
	<input type="text"/>
	EB63.3 P10

P11	Svorio koeficientas
	(683-690)
	<input type="text"/>
	EB63.3 P11