

EUROBAROMETER 63.4

KÖZVÉLEMÉNYKUTATÁS AZ EURÓPAI UNIÓBAN

2005 TAVASZ

NEMZETI JELENTÉS

MAGYARORSZÁG

A kutatás az Európai Bizottság Sajtó és Kommunikációs Szolgálat Igazgatósága kérésére és koordinálásával zajlott.

Ez a jelentés az Európai Unió Magyarországi Képviselte számára készült.

A tanulmány nem az Európai Bizottság véleményét tükrözi.
Kizárólag a szerzők véleményét és magyarázatai tartalmazza a jelentés.

Tartalomjegyzék

Bevezetés	3
1. Magyarország az Európai Unióban	4
1.1 Elégedettség az élet különböző területeivel	4
Személyes helyzet az öt évvel ezelőttihez képest	6
Személyes helyzet öt év múlva	6
1.2 Magyarország előtt álló problémák	7
1.3 Intézményekbe vetett bizalom	8
2. Vélemények Magyarország európai uniós tagságáról	10
2.1 Az európai uniós tagság támogatottságának változása	11
2.2 Az európai uniós tagság előnyei	13
2.3 Az európai uniós tagsággal kapcsolatos félelmek	14
2.4 Nemzeti kötődés, európai identitás	16
3. Tájékozottság, ismeretek az Európai Unióról	17
3.1 A tájékozottság szintje	17
Kvíz kérdések az EU-ról	18
Tájékozottság az EU költségvetéséről	19
Az EU intézményeinek ismertsége	20
3.2 Az EU-val kapcsolatos információk forrásai	21
Az EU megjelenése a médiában	22
4. Az Európai Unió jelentése és szerepe	23
4.1 Mit jelent az Európai Unió?	24
4.2 Az EU szerepe Magyarországon	26
4.3 Az EU nemzetközi szerepe	27
5. Az Európai Unió fejlődése és gazdasági kilátásai	29
5.1 Az EU stratégiai céljainak támogatottsága	30
Az egységes fizetőeszköz, az euró	31
Közös kül-, biztonsági és védelmi politika	31
5.2 Vélemények az EU gazdasági kilátásairól	32
Az EU és más országok gazdaságának összehasonlítása	34
6. Az Európai Alkotmány	37
6.1 Az Európai Alkotmány támogatottsága	37
6.2 Az Európai Alkotmány hatásai	39
7. Az Európai Unió további bővítése	40
7.1 Egyes országok csatlakozásának támogatottsága	41
7.2 Vélemények Törökország csatlakozásáról	43
8. Életmód Magyarországon és az EU más tagállamaiban	44
Összefoglalás	48
Technikai információk	49
A vizsgálat magyar nyelvű kérdőíve	50

Bevezetés

A Standard Eurobarometer (EB) Magyarországról szóló nemzeti jelentése a magyar polgárok Európai Unióval kapcsolatos kérdésekről alkotott véleményét vizsgálja és hasonlítja össze az EU területén élők véleményével (a 25 tagállam átlagában). A beszámoló kiemeli a magyarországi adatok és egyes további vizsgált országok eredményeinek különbségeit is.

A feldolgozás során az egyes nyilatkozatokat és véleményeket Magyarország és más tagállamok adataival, valamint az EU 25 tagállamának átlagával is összehasonlítottuk, valamint vizsgáltuk a hazai demográfiai csoportok (többek között nem, kor, foglalkozás, iskolai végzettség) adatait is.

Ez a tanulmány a 25 tagállamban és a 4 tagjelölt országában 2005 májusában és júniusában végzett kutatás eredményeit tartalmazza. A Standard Eurobarometer 30 országban 29 328 lakost kérdezett meg személyesen.

Rövidítések:

Az **EU-25** adatok a 25 tagú EU súlyozott eredményeit jelzik, beleértve a következő új tagországokat: Ciprus (**CY**), Cseh Köztársaság (**CZ**), Észtország (**EE**), Lengyelország (**PL**), Lettország (**LV**), Litvánia (**LT**), Málta (**MT**), Magyarország (**HU**), Szlovákia (**SK**) és Szlovénia (**SI**).

A „rég” vagy „korábbi” tagországokat a következőképpen jelöltük: Ausztria (**AT**), Belgium (**BE**), Dánia (**DK**), Egyesült Királyság (**UK**), Finnország (**FI**), Franciaország (**FR**), Görögország (**EL**), Hollandia (**NL**), Írország (**IE**), Luxemburg (**LU**), Németország (**DE**), Olaszország (**IT**), Portugália (**PT**), Spanyolország (**SP**) és Svédország (**SE**).

A csatlakozásra váró, illetve a tagjelölt országok jelölése a következő: Románia (**RO**), Bulgária (**BG**), Horvátország (**HR**), Törökország (**TR**) és Ciprus jelenleg nem az unióhoz tartozó területe, amelyet a **CY(tcc)** jelöl.

1. Magyarország az Európai Unióban

Több mint egy év telt el azóta, hogy Magyarország 2004. május 1-jén az Európai Unió teljes jogú tagjává vált. Tagországgént hazánk már formálisan is részt vesz az EU döntéshozatali folyamataiban, képviselői pedig elfoglalták helyüket az unió legfontosabb intézményeiben.

A tagság első éve alatt sok szempontból változott az Európai Unióról kialakított kép, az unió támogatottsága, illetve az emberek saját élethelyzetükkel kapcsolatos várakozásai is.

Az Eurobarometer vizsgálat lehetőséget nyújt arra, hogy számos területen összehasonlítsuk, mit gondolnak az EU és a további tagjelölt országok lakói önmagukról és az európai integráció kérdéseiről. Magyarországon 2005 tavaszára az emberek a korábbiakhoz képest valamelyest elégedettebbek lettek élethelyzetükkel, és többen remélik, hogy helyzetük középtávon tovább javul.

Látható ugyanakkor, hogy sokan csalódtak a csatlakozás utáni első évben. Az EU-tagság hazai támogatottsága csökkent, és nőtt a tagsággal kapcsolatban semleges választ adók vagy bizonytalanok száma. Ebben minden bizonnyal szerepet játszottak az Európai Alkotmányról és az EU következő költségvetési tervéről szóló hangos viták is, ugyanakkor a változás feltehetően összefügg a hazai politikai életről kialakított képpel is.

1.1 Elégedettség az élet különböző területeivel

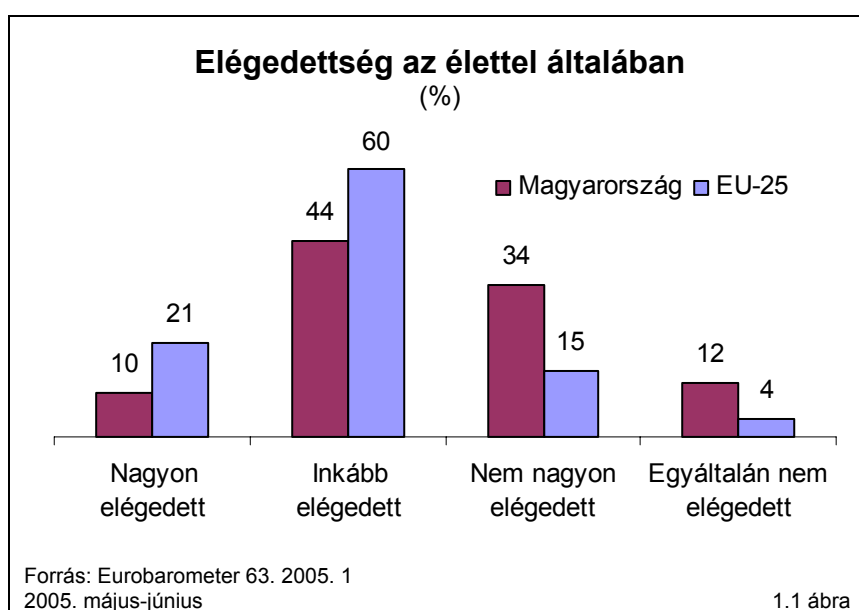
A magyar válaszadók az unió többi polgárához képest inkább borúlátóak jelenlegi helyzetükkel kapcsolatban, noha a többség így is nagyjából elégedett az életével. Ez kismértékű javulást jelent az elmúlt időszakhoz képest. A válaszadók rövid távon inkább pesszimisták mind saját helyzetükkel, mind pedig a gazdasági helyzettel kapcsolatban: utoljára 2002 őszén, a választások után voltak a következő 12 hónap során javulást várók többen, mint azok, akik romlást prognosztizálnak. Középtávon azonban jobb a véleménye az embereknek arról, hogy saját helyzetük hogyan alakul. Míg 2004 első félévében még 46% mondta, hogy az elmúlt 5 évben rosszabb lett a helyzete, most már „csak” 39% - ami így is a relatív többség. Optimistábbak lettek a magyarok azzal kapcsolatban is, hogy mi várható öt év múlva: ma 19% vár romlást a 2004 első félévi 22%-hoz képest.

Jelenlegi élethelyzetük megítélésével kapcsolatban a magyarok több mint fele (54%) elégedett, ez a legutóbbi, 2004 őszi adatfelvételhez képest 4 százalékpontos növekedés. Magyarországon azonban így is sokkal kevesebben vallják magukat elégedettnek, mint az EU 25 tagországában átlagosan (81%). Az EU tagországokban hozzávetőleg csak minden ötödik polgár (19%) elégedetlen a helyzetével, nálunk viszont majd minden második (46%).

Az életkort tekintve a fiatalok (15-24 évesek) a legelégedettebbek életükkel (71%), de a 25-39 évesek között is többségben vannak az elégedettek (62%). A 40 évesnél idősebbek közül azonban csak 45% szívesen vallotta magát elégedettnek.

Lakóhelyük földrajzi elhelyezkedését tekintve a közép-magyarországiak (60%) és a nyugat-dunántúliak (62%) között a legmagasabb az elégedettek aránya, míg a legnagyobb számban a Dél-Dunántúlon (58%) és a Dél-Alföldön (52%) elégedetlenek az emberek.

A foglalkozási csoportok közül a diákok (80%), a menedzserek (76%) és a vállalkozók (65%) elégedettek a helyzetükkel a legnagyobb arányban. Nem tartja ugyanakkor megfelelőnek saját helyzetét a munkanélküliek, a háztartásbeliek és a nyugdíjasok nagyobb része (62%, 58% és 57% a megfelelő sorrendben).



Pozitív változásokra számít életében a következő 12 hónap során a magyarok 28%-a, 21%-uk szerint ugyanakkor a helyzet romlani fog. Körülbelül minden második megkérdezett (49%) véli azt, hogy minden a régiben marad. A háztartás anyagi helyzetét illető várakozások ennél sötétebbek: a magyaroknak csak 19%-a számít arra, hogy több jut a következő egy év során, míg 29%-uk szerint háztartásuk anyagi helyzete rosszabb lesz.

Csupán a polgárok 16%-a mondta 2005 tavaszán, hogy a gazdaság teljesítménye a következő 12 hónapban javul majd és 41% nyilatkozott ennek ellenkezőjéről. Majdnem minden második magyar (44%) szerint romlani fog az általános munkaerőpiaci helyzet a következő egy év során, és csak 14% számít javulásra. Nagyjából hasonlóan vélekednek az EU polgárai is (rosszabb lesz: 42%, jobb lesz: 18%). Ennek ellenére a következő egy évben a magyarok több mint fele (55%) nem számít változásra a saját munkaerőpiaci helyzetét illetően.

Személyes helyzet az öt évvel ezelőttihez képest

A magyarok 39%-ának megítélése szerint személyes helyzete rosszabb lett az öt évvel ezelőttihez képest. Majdnem ugyanennyien (37%) vélik, hogy saját helyzetük érdemben nem változott, és csak minden negyedik magyar (24%) érzi úgy, hogy élethelyzete javult az utóbbi öt év során.

	Javult	Ugyanolyan maradt	Roszsabb lett	Nem tudja / Nincs válasz
Magyarország	24	37	39	-
EU-25	37	32	29	1

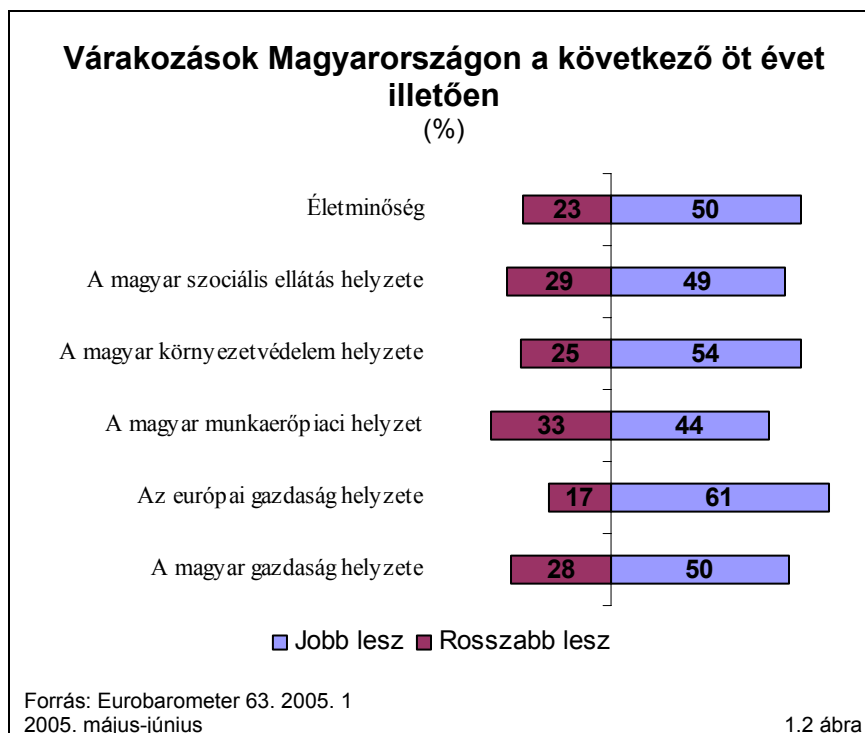
A magyarországihoz képest épp fordított a helyzet az EU átlagát tekintve: azoknak a legnagyobb az aránya, akik szerint helyzetük javult (37%), míg bevallásuk szerint a ma rosszabbul élők vannak a legkevesebben (29%).

Személyes helyzet öt év múlva

A magyarok többsége inkább optimista a következő öt évet tekintve, a bizakodók aránya szinte megegyezik az unió többi tagállamában mérttel (41%, illetve 42%). Hozzávetőleg minden harmadik magyar (34%) szerint azonban élethelyzetét tekintve semmi sem változik a következő öt évben, és 19% véli úgy, hogy élete rosszabbra fordul. A borúlátók aránya az EU átlagában ennél 5 százalékponttal alacsonyabb.

	Javul	Ugyanolyan marad	Roszsabb lesz	NT / NV
Magyarország	41	34	19	6
EU-25	42	38	14	5

A személyes helyzet és a gazdasági élet különböző területeit szemügyre véve kirajzolódik, hogy a legtöbb magyar a következő öt évet illetően leginkább az EU gazdaságának javulására számít (61%) és csak minden második honfitársunk számít arra, hogy a magyar gazdaság teljesítménye is javulni fog. Ugyanennyien (50%) vélik, hogy életminőségük javul a következő öt év során, és csak 23% gondolja ennek ellenkezőjét.



Legnagyobb arányban a szociális ellátás és a munkaerő-piaci helyzet romlásától tartanak a magyarok (29%, illetve 33%). A környezetvédelem helyzete viszont több, mint kétszer annyi magyar szerint javul, mint ahányan e terület visszaesésére számítanak.

1.2 Magyarország előtt álló problémák

A magyarok többsége a munkanélküliséget jelölte meg az ország legnagyobb problémájaként. Bár a magyarországi munkanélküliség még mindig az EU átlaga alatt van, 2005-ben a mutató 7% fölé emelkedett, és az inaktívak aránya folyamatosan magas.

Leginkább a fiatalok tartanak a munkanélküliségtől: a 15-24 évesek 54%-a véli ezt a legnagyobb problémának. A foglalkozási csoportokat tekintve a diákok, a szellemi foglalkozásúak és a fizikai dolgozók között említették legtöbbször (mindegyik csoportban 54%) a munkanélküliséget, mint kritikus problémát.

A második legnagyobb gond Magyarországon a gazdasági helyzet (33%). Ezt leginkább a vállalkozók (43%) és a menedzserek (42%) vélik fontos problémának. A lakóhely földrajzi elhelyezkedése alapján az Alföld déli és északi részén, illetve az Észak-Dunántúlon élők érzik legnagyobb arányban (38%, 35%, és 37%,) problémának a gazdasági helyzetet.

A listán a harmadik a bűnözés, amelyet leginkább a kis-, vagy közepes méretű városok lakói tartanak fontos problémának (32 százalékuk). Az életkort tekintve a fiatalok (15-24 évesek), illetve az 55 évesnél idősebbek jelölték meg a bűnözést problémaként a legnagyobb arányban.

Legfontosabb problémák, amelyekkel Magyarország ma szembenéz				
Magyarország rangsor	Probléma	Magyarország (%)	EU-25 (%)	EU-25 rangsor
1.	Munkanélküliség	49	50	1.
2.	Gazdasági helyzet	33	27	2.
3.	Bűnözés	29	23	3.
4.	Egészségügy	27	17	4.
5.	Áremelkedés / Infláció	18	16	5.
6.	Nyugdíjak	10	11	7.
7.	Adózás	8	7	9.
7.	Lakásügy	8	5	10.
8.	Oktatási rendszer	4	7	9.
9.	Bevándorlás	3	14	6.
9.	Környezetvédelem	3	4	11.
10.	Tömegközlekedés	2	2	12.
10.	Terrorizmus	2	10	8.
10.	Egyéb (spontán)	2	1	13.
11.	Védelem / Külpolitika	0	2	12.

Fontos problémaként említették még a magyarok az egészségügy helyzetét (27%), az áremelkedést, vagy inflációt (18%) is. E két terület azonos helyen áll az EU tagországainak probléma-lajstromában is. A magyar és az EU-sorrend az első öt legfontosabb problémát tekintve megegyezik.

Nagyobb eltérés mutatkozik azonban a terrorizmus és a bevándorlás megítélésében. Az előbbit az EU átlagát tekintve a polgárok 10%-a jelölte meg problémaként, Magyarországon ugyanakkor csak 2%. Hasonló a helyzet a bevándorlással is, amely az EU listáján a 6. legfontosabb problémaként szerepel, Magyarországon viszont csak a 9. helyre került.

1.3 Intézményekbe vetett bizalom

A magyar válaszadók általában hasonlóan gondolkodnak a különböző intézményekről, mint az unió többi országában. Figyelemre méltó, hogy a nemzeti parlamentben jelentősen kevésbé, az Európai Unióban ugyanakkor szignifikánsan jobban bíznak, mint a többi uniós országban általában.

A magyarok közül a legtöbben az Európai Uniót és az ENSZ-t tartják a leghitelesebbnek a felsorolt intézmények közül (58%, illetve 55% mondta, hogy bízik bennük). Az Európai Unió iránti bizalom a 25 tagország és az 5 csatlakozásra váró

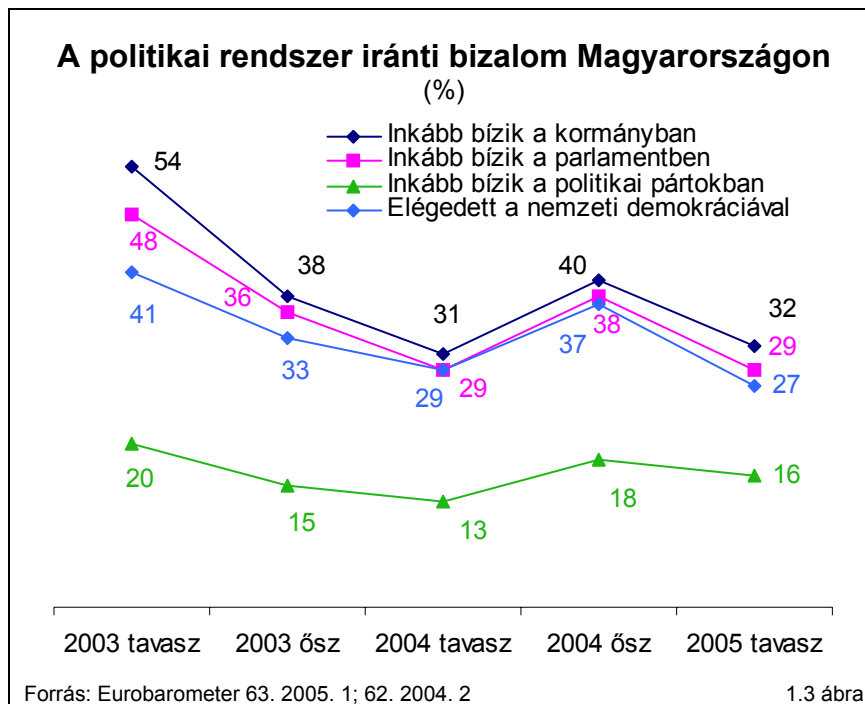
ország vagy terület között Románia (68%) után Belgiummal holtversenyben Magyarországon a legmagasabb.

A hazai igazságszolgáltatásban minden második magyar inkább bízik, ez az arány megegyezik az EU tagországainak átlagával. Az emberek 29%-a bízik a magyar parlamentben és 32%-uk tartja hitelesnek a magyar kormányt. Az adatfelvételkor hivatalban lévő szocialista-liberális kormányban a magukat baloldalinak valló válaszadók 54%-a bízik, míg a magukat jobboldalinak vallók 23%-a mondta, hogy bízik a kormányban.

A politikai pártokat csupán a magyarok 16%-a tartja hitelesnek, míg háromnegyedük nem bízik a pártokban. A magukat baloldalinak tartók 71%-a bizalmatlan a pártok iránt, míg ez az arány a magukat jobboldalinak tekintők között 76%.

Intézményekbe vetett bizalom (%)						
	Magyarország			EU-25		
	Inkább bízik	Inkább nem bízik	NT/NV	Inkább bízik	Inkább nem bízik	NT/NV
Igazságszolgáltatás / a magyar jogrendszer	50	43	7	50	45	6
Politikai pártok	16	75	9	19	75	6
A magyar kormány	32	59	9	31	64	6
A magyar parlament	29	63	9	35	57	9
Az Európai Unió	58	30	11	44	43	13
Az ENSZ	55	28	17	52	34	14

A magyar politikai rendszerbe vetett bizalom 2002 ősze óta folyamatosan csökkent és 2004 tavaszára több éves mélypontra jutott. Az Eurobarometer a bizalom ismételt emelkedését regisztrálta 2004 őszén, ám 2005 tavaszára a trend ismét megfordult. A hazai politikai élet legfontosabb eseménye 2004 ősze óta a 2004 decemberében a határon túli magyarokról és az egészségügyi ellátórendszer módosításáról tartott népszavazás, illetve Magyarország új köztársasági elnökének 2005 június eleji megválasztása volt.



A parlament és a kormány iránti bizalom 2004 ősze óta 8 százalékponttal, illetve 9 százalékponttal csökkent. A politikai intézmények iránti bizalom változása és a nemzeti demokráciával való elégedettség hasonló tendenciát mutat. A nemzeti demokráciával való elégedettség 2002 ősze óta folyamatosan csökkent, és a 2004 őszi átmeneti javulás után 2005 tavaszára tovább esett. A legutóbbi adatfelvételhez képest ekkor 10 százalékponttal kevesebben mondták, hogy elégedettek a demokráciával Magyarországon.

A politikai pártokat legnagyobb mértékben (23%) a 15-24 évesek tartják hitelesnek, míg azoknak az aránya, akik azt nyilatkozták, hogy nem bíznak a pártokban, a 25-39 éves korosztály tagjai között a legmagasabb (82%). A parlamentben szintén a legfiatalabb korcsoport tagjai bíznak a legnagyobb arányban (34%), a kormány iránti bizalom pedig az 55 évesnél idősebbek között a legmagasabb (40%).

Magyarországon a politikai intézményekbe vetett bizalom aránylag magasnak mondható a 2004-ben csatlakozott új tagországokhoz képest. Lengyelországban, Szlovákiában és Csehországban például a kormány, a parlament és a politikai pártok iránti bizalom is alacsonyabb a magyarországinál.

2. Vélemények Magyarország európai uniós tagságáról

Bár a magyar válaszadók a nemzeti intézményeknél sokkal jobban bíznak az Európai Unióban, nem derülátóak az ország uniós tagságával kapcsolatban. Először az elmúlt évek során a válaszadók relatív többsége úgy gondolja, hogy a tagság „se nem jó, se nem rossz” dolog, és bár az ellenzők aránya most alacsonyabb mint egy évvel ezelőtt, a támogatók aránya is csökkent.

Magyarországon 2005 tavaszán az ország EU-tagságának támogatottsága 42%-os volt, ezzel a 25 tagállam között Lettországgal együtt a 22. helyen állt a támogatók arányát tekintve az Egyesült Királyság (36%), Ausztria (37%) és Málta (40%) előtt. A tagságot tekintve a lelelkesebbek a luxemburgiak (80%), a hollandok (77%) és az írek (75%). Magyarországot a tagságot támogatók arányát tekintve még a legszkeptikusabb tagországok között számon tartott Dánia (59%) és Svédország (44%) is megelőzi.

A 10 új tagállam közül Magyarország a tagság támogatottságát tekintve a 9. helyen áll, csak Máltát előzi meg. Az új tagországok között Litvániában mondták a legtöbben, hogy a tagság „jó dolog” (59%), őket követte Szlovákia (54%) és Lengyelország (53%).

A 25 tagország lakói közül az írek, litvánok és a luxemburgiak vélik legnagyobb arányban (87%, illetve a második és harmadik esetben egyaránt 72%), hogy országuk hasznára vált az EU-csatlakozás. Magyarországon az emberek 47%-a gondolja úgy, hogy hasznos volt a csatlakozás, ez az arány Svédország (36%), az Egyesült Királyság (40%), Ausztria és Ciprus (mindkettő 41%) után nálunk a legalacsonyabb.

2.1 Az európai uniós tagság támogatottságának változása

Alig több mint egy évvel Magyarország 2004. májusi csatlakozása után az tagság hazai támogatottsága eddig soha nem látott mélypontra zuhant. A 2003 tavaszán regisztrált 63%-ról, illetve a 2004 őszi 49%-ról 2005 tavaszára 42%-ra esett.

Vélemények Magyarország európai uniós tagságáról

(%)

Error! Objects cannot be created from editing field codes.

Forrás: Eurobarometer 63. 2005. 1; 62. 2004.2

2005. május-június

2.1 ábra

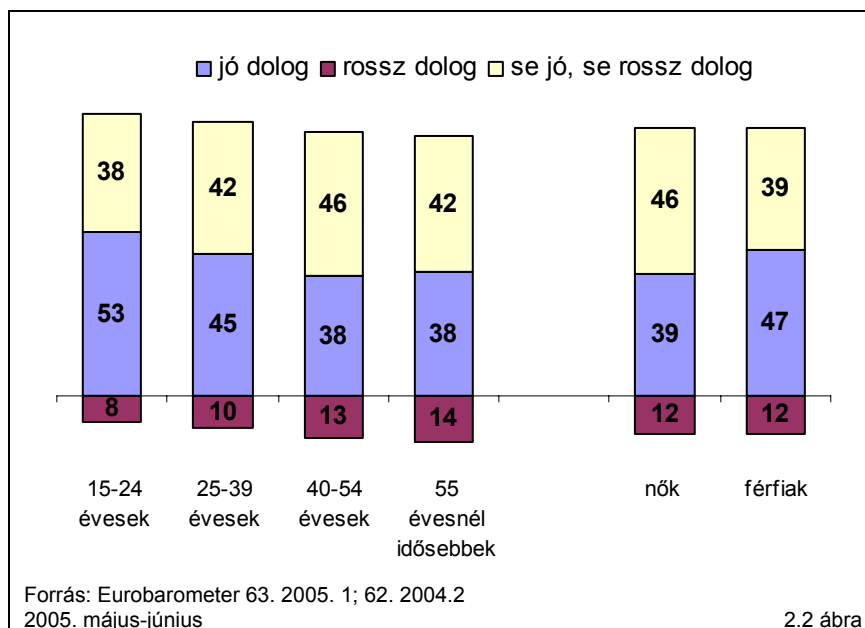
Az Eurobarometer jelentős növekedést mért a semleges választ adók vagy bizonytalanok táborában. A tagság megítélésével kapcsolatban arányuk két éve folyamatosan emelkedik, és 2005 tavaszára 43%-ra nőtt.

Az EU 25 tagállamának átlagát tekintve a tagság támogatottsága 54%-os, a semleges választ adók vagy bizonytalanok aránya 27%, míg a tagságot ellenzők tábora 15%-os arányt képvisel.

Magyarországon az önmagukat baloldalinak vallók 55%-a tartja jó dolognak a tagságot, és csak 6%-uk ellenzi azt, a politikai jobboldal hívei között a támogatók aránya 38%-os; 15%-uk gondolja úgy, hogy a tagság rossz dolog.

Nemek és korcsoportok közötti különbségek az EU-tagság támogatásában

(%)



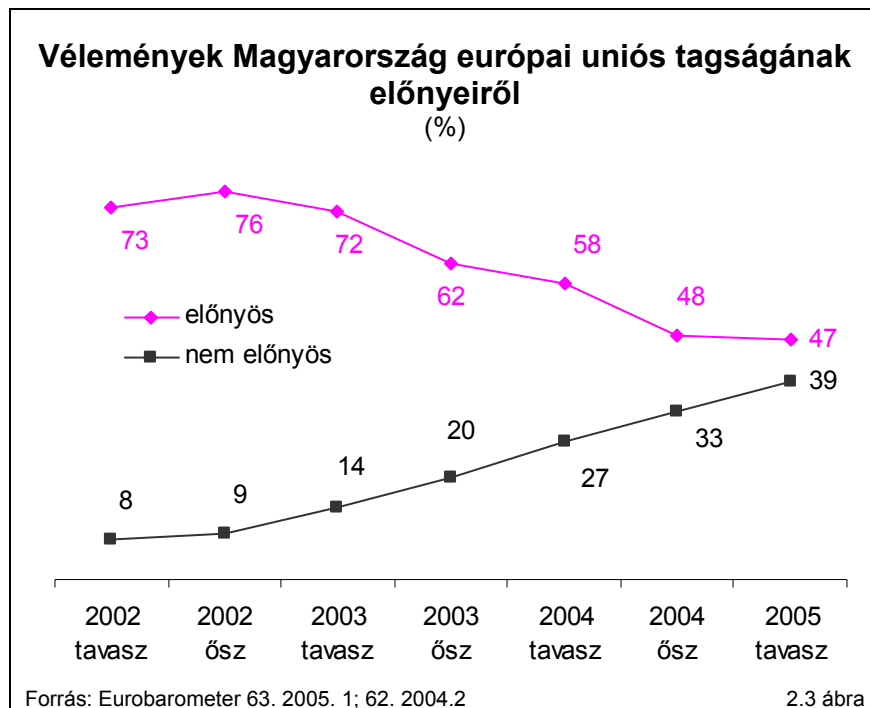
A foglalkozást tekintve a tagság támogatóinak aránya a menedzserek között a legmagasabb (58%), őket követik az egyéb szellemi foglalkozásúak és a diákok (egyenként 51%), illetve a vállalkozók és a fizikai dolgozók (egyenként 42%). Az ellenzők a munkanélküliek és a vállalkozók között vannak a legtöbben (mindkét csoportnál 19%). Az uniós tagság megítélésében a semleges választ adók vagy bizonytalanok aránya a háztartásbeliek és a fizikai dolgozók között a legmagasabb (54%, illetve 47%).

Életkor szerint a legfiatalabbak, a 15-24 évesek között gondolják a legtöbben, hogy a tagság jó dolog (53%), de az átlagnál magasabb a támogatottság a 25-39 évesek között is (45%). A támogatottság a férfiak között magasabb, mint a nőknél (47%, illetve 39%), érdekes azonban, hogy ugyanannyi férfi és nő mondta azt, hogy a tagság rossz dolog (12%).

2.2 Az európai uniós tagság előnyei

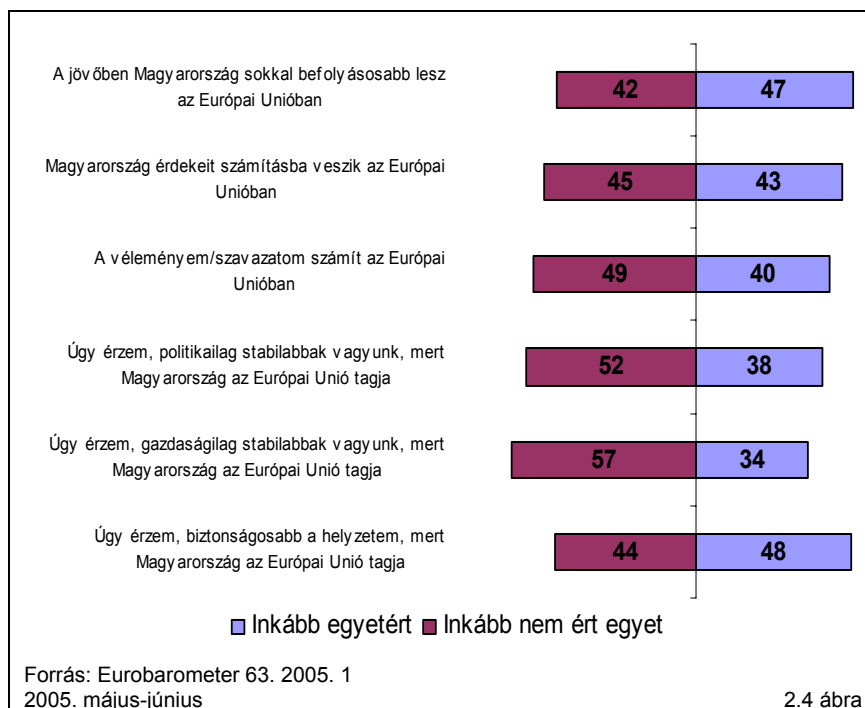
Bár az uniós tagság támogatottsága a csatlakozás utáni első évben 7 százalékponttal csökkent, alig változott azok aránya, akik szerint a csatlakozás előnyös volt Magyarország számára. Figyelemre méltó ugyanakkor, hogy azok táborába, akik szerint a csatlakozás nem volt előnyös, 6 százalékponttal 39%-ra emelkedett, míg a tagságot ellenzők aránya szintén nem változott jelentősebben. Ezt az ellentmondást talán az „előny” szó értelmezése okozza: nem kizárt, hogy a válaszadók szűken, csak anyagi előnyként értelmezték.

Míg a korábbi évek során Magyarország általában a csatlakozásra váró országok többségénél jobban számított arra, hogy a tagság előnyös lesz, a belépés után egy évvel az öt legkétkedőbb ország egyike lett (Svédországgal, az Egyesült Királysággal, Ausztriával és Ciprussal).



Hasonlóan a 2004 őszén rögzített helyzethez, 2005 tavaszán a legtöbbben továbbra is úgy érezték, hogy Magyarország csatlakozása nem hozott sem nagyobb politikai, sem pedig nagyobb gazdasági stabilitást. Figyelemre méltó, hogy fél év alatt tovább növekedett a kételkedők aránya. A gazdasági stabilitás növekedésével kapcsolatban 7 százalékponttal, a politikai stabilitás növekedésével kapcsolatban 4 százalékponttal többen gondolták úgy, hogy a belépés nem hozott javulást.

A tagsággal járó előnyök Magyarország (%)



Azok között, akik szerint az ország hasznára vált a csatlakozás, a válaszadók 72%-a szerint saját helyzete is biztonságosabb lett. E csoport tagjainak többsége szerint Magyarország gazdaságilag és politikailag is stabilabb lett (mindkét esetben 57%-uk mondta ezt). Azok közül, akik szerint a tagság nem vált az ország hasznára, 83%, illetve 71% mondta azt, hogy Magyarország sem gazdaságilag és sem politikailag nem lett stabilabb.

A legfiatalabbak (15-24 évesek) között vannak a legtöbben, akik szerint helyzetük biztonságosabbá vált a csatlakozás után (62%). A foglalkozást tekintve is a diákok között legmagasabb azok aránya, akik nagyobb biztonságban érzik magukat, mióta Magyarország EU-tag lett (71%). Ennek az ellenkezőjét legtöbben a háztartásbeliek és a munkanélküliek között gondolják (55%, illetve 50%).

2.3 Az európai uniós tagsággal kapcsolatos félelmek

Bár az utóbbi időben megszorodott, a vállalatok más tagországokba való áttelepítéséről szóló hírek leginkább a nyugat-európai tagállamokat érintették, a magyar közvéleményre is jelentős hatással voltak. Míg 2004 őszén a válaszadók legnagyobb része a gazdák nehézségeit jelölte meg az EU-tagsággal kapcsolatos legfontosabb félelemként, 2005 tavaszán a legtöbben (81%) már a munkahelyek megszűnésétől, illetve azok más tagországokba való áthelyezésétől tartottak.

A legnagyobb arányban a munkaerőpiacon aktív 25-39 év közöttiek, illetve a 40-54 évesek aggódnak a munkahelyek elköltöztetése miatt (85%, illetve 86%). A foglalkozási csoportokat tekintve a menedzserek és a munkanélküliek tartanak legnagyobb arányban a munkahelyek ily módon történő elvesztésétől (90%, és 88%-uk mondta ezt). A földrajzi régiók közül a Budapest után talán a legfélelmetesebb iparral

rendelkező Észak-Dunántúl lakói tartanak attól a legtöbben, hogy elveszíthetik munkájukat egy-egy elköltöző vállalat döntése miatt (88% nyilatkozott így).



A tagsággal kapcsolatos félelmek listáján a gazdák nehézségeinek növekedése áll a második helyen (ezt a válaszadók 79%-a választotta). Minden bizonnyal hatással volt a válaszadók véleményére, hogy 2005 februárjában-márciusában fokozott figyelmet kapott a média részéről a gazdák szerint késlekedő uniós támogatások miatt szervezett traktoros demonstráció-sorozat. Az Észak-Magyarországon, és a Dél-Alföldön élők között aggódnak legtöbben a gazdálkodói nehézségek növekedése miatt (82%, és 84%).

A legfontosabb félelmek közé tartozik még a szervezett bűnözés és drogkereskedelem megnövekedése (69%), illetve a kisebb tagállamok hatalomvesztése az EU-ban. Ez utóbbitól sokkal jobban tartanak hazánkban (52%), mint az EU tagállamaiban átlagosan (43%). Az EU tagállamaiban ugyanakkor a hazainál nagyobb aggodalmat vált ki az uniós befizetések növekedése, és a szociális juttatások elvesztése is.

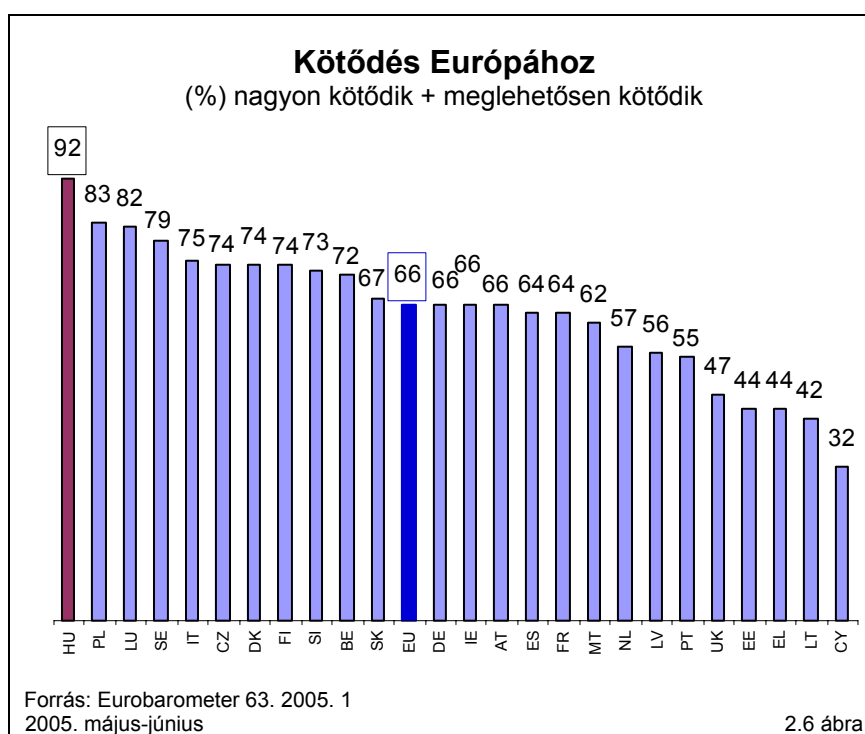
Egy esetleges gazdasági válság kibontakozása, illetve a forint tervezett megszüntetése miatt a háztartásbeliek aggódnak leginkább (60%-uk, illetve 65%-uk jelölte ezt meg). A vállalkozók és menedzserek 44%-a, illetve 36%-a tart egy gazdasági krízis kialakulásától.

A nemzeti azonosságtudat és kultúra elvesztésétől leginkább az 55 évesnél idősebbek (26%), a háztartásbeliek (35%), és az alacsonyabb iskolai végzettségűek (25%) tartanak. A magyar nyelv használatának csökkenését leginkább a 15-24 éves fiatalok (26%), a magasabb iskolai végzettségűek (26%), a háztartásbeliek (27%), és a diákok (26%) jelölték meg félelmeik között.

2.4 Nemzeti kötődés, európai identitás

Bár az uniós tagság támogatása csökkent 2004 őszéhez képest, a magyar válaszadók 2005 nyarán inkább érzik magukat európainak is mint fél évvel ezelőtt. Míg az előző Eurobarometer felmérés során csak a magyarok 35%-a vallotta magát magyarnak és európainak is, most Magyarországon a válaszadók 92% mondta, hogy kötődik Európához, ami az EU 25 tagországa és az 5 csatlakozásra váró ország vagy terület közül a legmagasabb arány. Hazánkat a lengyelek, és a luxemburgiak követik (83%, illetve 82%), a legkevesbé pedig saját bevallásuk szerint a ciprusiak (32%), a litvánok (42%) és a görögök (44%) kötődnek Európához.

A válaszadókat arról is kérdezték, hogy mennyire kötődnek a városukhoz, vagy falujukhoz, a régiójukhoz, illetve az országukhoz. A magyarok 96%-a mondta, hogy kötődik Magyarországhoz.



A 25 tagország és az 5 csatlakozásra váró ország, vagy terület közül csak 7 országban erősebb a nemzeti kötődés, mint Magyarországon. A saját régiójához, illetve városához, vagy falujához a magyarok 88%-a, illetve 89%-a kötődik, ezzel az európai országok között a helyi kötelékeket tekintve a 16. helyen áll.

A diákok és a szellemi foglalkozásúak között többen (94%, és 95%) mondták, hogy kötődnek Európához, mint a háztartásbeliek (84%) és a munkanélküliek (89%) között. Az önmagukat baloldalinak vallók 95%-a, míg a jobboldal híveinek 91%-a nyilatkozta, hogy úgy érzi, kötődik Európához. Az átlagnál kevésbé kötődnek Európához az alacsonyabb iskolai végzettségűek, a nagyvárosban élők, illetve akik ellenzik Magyarország uniós tagságát, valamint a további bővítést.

Azok között, akik szerint Magyarország hasznára vált az uniós tagság, a válaszadók 94%-a mondta, hogy kötődik Európához. Az EU közös külpolitikáját ellenzők közül ellenben csak 86%-an jelölték meg ezt a választ.

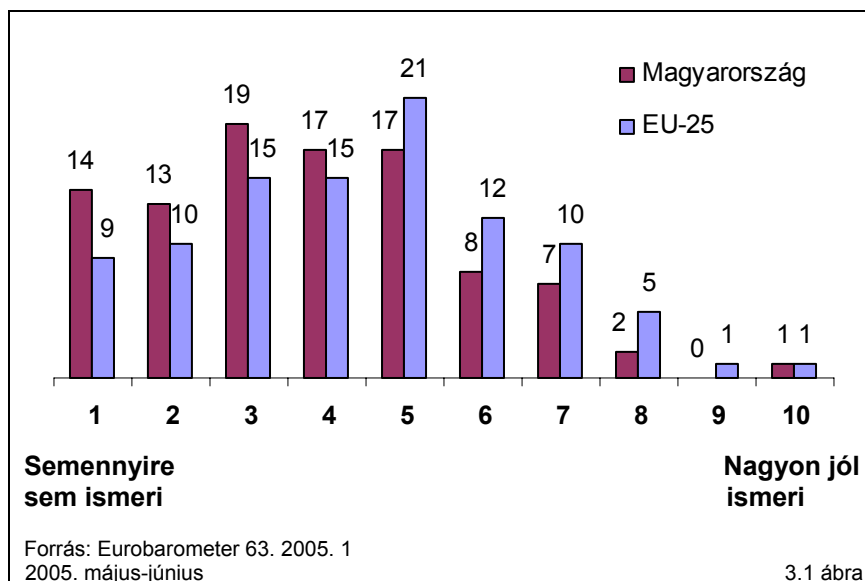
3. Tájékoztatottság, ismeretek az Európai Unióról

Magyarország uniós taggá válása után több mint egy évvel a magyarok nem gondolják, hogy elég ismeretük lenne az Európai Unióról, illetve annak működéséről és intézményeiről. Ez a negatív önkép nem teljesen fedi a valóságot, legalább is ami a többi tagországgal való összehasonlítást illeti: a magyar válaszadók az unióról szóló kvíz kérdéseknél az átlagnál jobban teljesítettek.

3.1 A tájékozottság szintje

Saját bevallása szerint a magyarok többsége átlagos, vagy annál kevesebb ismerettel rendelkezik az Európai Unióról. A megkérdezettek 14%-a állította, hogy semennyire sem ismeri az EU-t, míg csupán 1% vélte úgy, hogy nagyon sokat tud róla. Ha összevonjuk a különböző ismeretszinteket, azt látjuk, hogy a magyarok 46%-a úgy gondolja, hogy alig ismeri az uniót (1-3 ismeretszint), míg jól tájékozottnak (8-10 ismeretszint) csak a válaszadók 3%-a vallja magát.

<p>Az Európai Unióval kapcsolatos ismeretek (%)</p>
--



Az EU átlagában sokkal kevesebben tartják magukat tájékozatlannak, mint Magyarországon. Önértékelésük szerint az uniós tagállamokban többen rendelkeznek átlagos ismeretekkel (a 4-7 ismeretszinten összesen 55%), és az EU-t jól ismerők közel kétszer annyian vannak (a 8-10 ismeretszinten összesen 7%), mint Magyarországon.

Magyarországon az átlagos ismeret mérőszáma 3,8, amellyel az ország a 25 tagország közül Spanyolországgal holtversenyben az utolsó helyen áll, a csatlakozásra váró országokat is figyelembe véve pedig csak Törökországot előzi meg. Az EU tagállamaiban élők átlagosan 4,4-re értékelték saját tájékozottságukat.

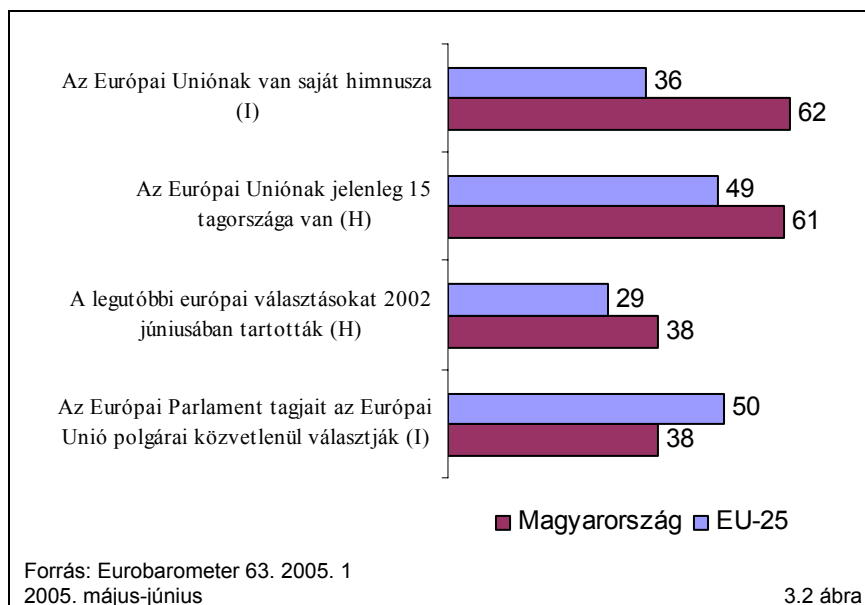
Az iskolai végzettség alapján a legtöbben (13%) azok vallják magukat jól tájékozottnak, akik 20 éves koruk után fejezték be tanulmányaikat (azaz feltehetően felsőfokú végzettségűek). Az alacsony iskolai végzettségűek döntő többsége (69%) saját bevallása szerint alig ismeri az EU-t.

Életkor szerint a 40-54 évesek korosztályában mondták a legtöbben, hogy sokat tudnak az unióról (6%), míg azoknak az aránya, akik úgy vélik, semennyire sem ismerik az EU-t, az 55 évesnél idősebbek között a legnagyobb (20%). A nők 50%-a alig ismeri az uniót (1-3 ismeretszint), míg ez az arány a férfiak között 42%.

Kvíz kérdések az EU-ról

Az aránylag negatív önértékeléssel szemben a magyarok az EU-val kapcsolatos alapismeretekre, szimbólumokra vonatkozó kérdések többségében az európai átlag felett teljesítettek. A feltett 4 kérdésből 3-ban a magyarok jóval nagyobb arányban ismerték a helyes választ, mint az EU tagállamainak lakói átlagosan.

Az Európai Unióval kapcsolatos alapműveltség
(%) a helyes válaszok



Figyelemre méltó azonban, hogy egy évvel a 2004. júniusi európai parlamenti (EP) választások után csak a magyarok 38% tudta helyesen, hogy a EP-képviselőket közvetlenül választják. Ez az arány mind az unió átlagától (50%), mind pedig az előző adatfelvétel eredményétől (53%) messze elmarad.

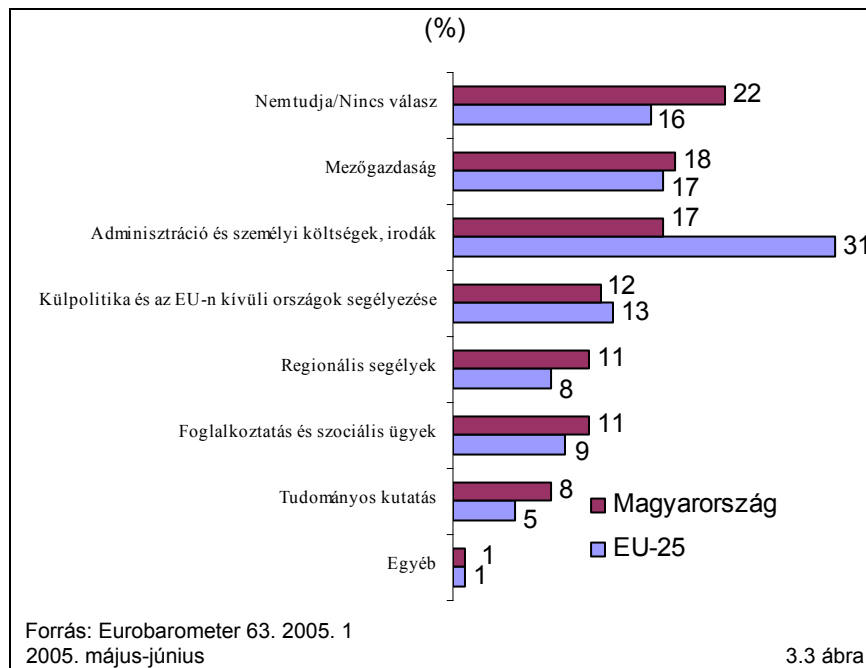
Az EU lakói átlagosan 41%-ban adtak helyes választ a négy kérdésre, míg Magyarországon ez az arány 50% volt. Ezzel hazánk a 25 tagország és az 5 csatlakozásra váró ország vagy terület összesített listáján a 8. helyre került. A magyarok 9%-a válaszolt helyesen mind a 4 kérdésre, ez az arány az EU átlagában csak 6%.

Tájékoztatottság az EU költségvetéséről

A magyarok ötöde még megbecsülni sem tudta, hogy az EU költségvetéséből melyik területre költik a legtöbbet. Ez az arány az unió átlagánál (16%) magasabb.

A magyarok 18%-a szerint az EU a mezőgazdaságra költ a legtöbbet, és csak kevéssel marad el e mögött azoknak az aránya, akik szerint az unió költségvetéséből a legnagyobb tételt az adminisztráció és személyi költségek teszik ki (17%). Valóban a mezőgazdasági kiadások jelentik az EU 2005-ös költségvetési kiadásainak legnagyobb részét (46%-ot költ erre az unió), adminisztrációra az unió csupán a büdzsé 5-6%-át fordítja.

Az EU kiadásainak megoszlása



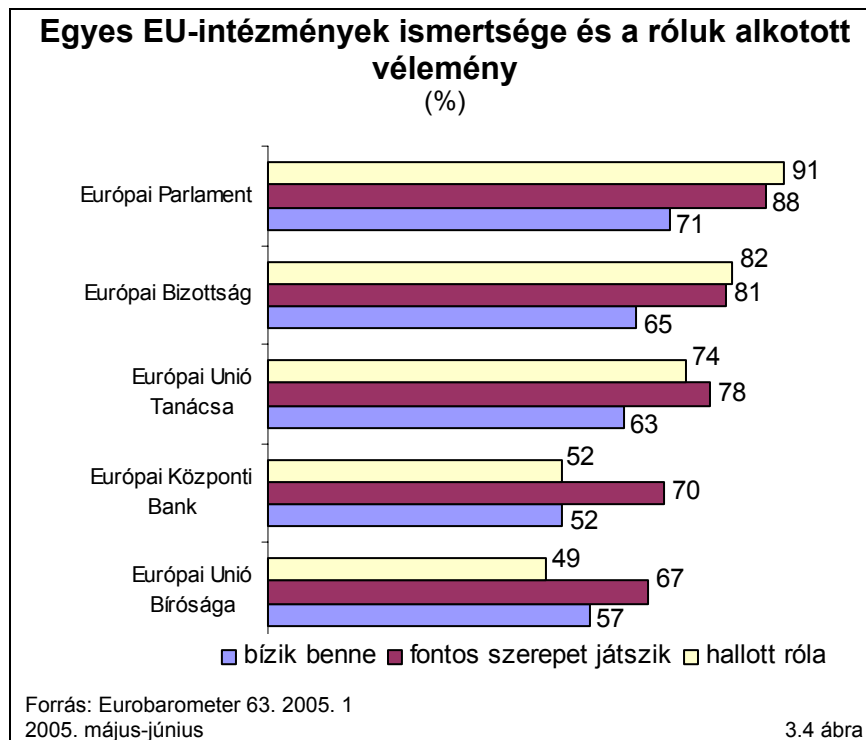
Az EU lakóinak közel egyharmada (31%) azonban úgy véli, hogy az adminisztráció jelenti a legnagyobb kiadást. A bürokratikus unió képe tehát az EU egészét tekintve tartja magát, bár a magyarok az átlagnál valamivel reálisabban értékelik az unió adminisztratív kiadásait.

A magyar válaszadók 12%-a szerint az EU a külpolitikára és az unión kívüli országok megsegítésére költi a legtöbbet. A valóságban viszont ezekre a célokra az EU költségvetésének alig 7,5%-át fordítják.

A megkérdezettek 11%-a szerint az uniós kiadások legnagyobb részét a regionális segélyek teszik ki, míg 8% úgy véli, az EU a tudományos kutatásra költi a legtöbbet. A regionális segélyek valóban jelentős, 30%-os részt képviselnek a kiadásokon belül, míg a kutatások finanszírozására a költségvetés valamivel kevesebb, mint 4%-a jut.

Az EU intézményeinek ismertsége

Az Európai Unió intézményei közül Magyarországon az Európai Parlament a legismertebb: a megkérdezettek 91%-a úgy nyilatkozott, hogy már hallott róla. A két következő legismertebb intézmény az Európai Bizottság és az Európai Tanács, amelyről a magyarok 82%-a, illetve 74%-a hallott már.



Az Európai Unió intézményeinek ismertsége a demográfiai csoportokat tekintve általában a magánvállalkozók, a vezető beosztásúak, és a magas iskolai végzettségűek körében a legmagasabb. A válaszadók korát tekintve az intézményeket általában a 25-39 évesek ismerik leginkább, és a 40-54 évesek csoportja mellett a legtöbben ők tulajdonítanak nekik fontos szerepet. A felsorolt intézmények többsége a 40-54 évesek bizalmát élvezi a leginkább.

A felsorolt intézmények ismertsége a nyugdíjasok, háztartásbeliek és a munkanélküliek között volt a legalacsonyabb. Ezek a csoportok általában hasonlóan vélekednek az EU intézményeinek szerepéről, és arról is, bízna-e bennük.

A nemek szerinti különbségek alapján elmondható, hogy a magyar férfiak nagyobb arányban hallottak az egyes intézményekről, általában többen tulajdonítanak nekik fontos szerepet, és jobban is bízna bennük, mint a nők.

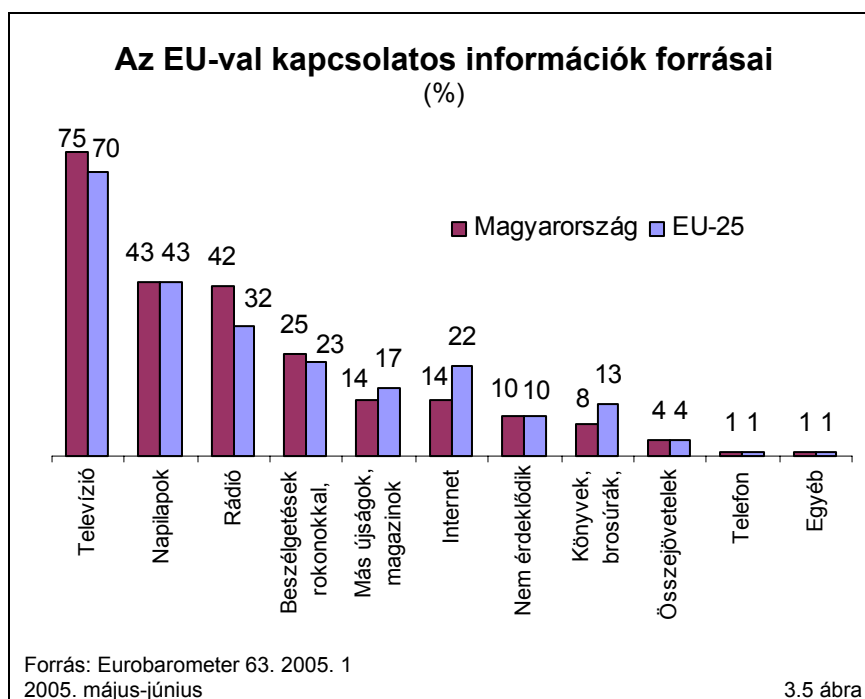
Érdekes tény, hogy a magyarok között az EU legnagyobb intézményeinek (Európai Parlament, Európai Bizottság, Európai Tanács) ismertsége magasabb az EU polgárainak átlagánál. Magyarországon az Európai Bíróságot, és az Európai Központi Bankot viszont kevésbé ismerik, mint átlagosan az EU országokban.

3.2 Az EU-val kapcsolatos információk forrásai

A magyarok 90%-a jelölt meg valamilyen hírforrást, amelyből tájékozódni szokott az Európai Uniót érintő kérdésekben. A válaszadók 10%-a azonban nem használ semmilyen forrást, vagy nem érdeklik az EU-ról szóló információk. Ezeknek az embereknek a többsége az idősebbek közé tartozik, illetve alacsonyabb iskolai

végzettséggel rendelkezik (a legidősebbek 14%-a, az alacsony iskolázottságúak 15%-a válaszolta ezt).

Magyarországon a televízió az EU-val kapcsolatos információk elsődleges forrása a legtöbb ember számára (75% említette), amelyet a napilapok (43%) és a rádió (42%) követ. Aránylag sokan (25%) rokonokkal, barátokkal folytatott beszélgetésekből is tájékozódnak, és a legutóbbi jelentés óta valamelyest nőtt az internet szerepe is (14% említette forrásként).



A különböző demográfiai csoportok különféle hírforrásokhoz fordulnak az EU-val kapcsolatos információkért, de minden csoportban a televízió a legnépszerűbb forrás. Az idősebbek, a nyugdíjasok, a háztartásbeliek, az alacsonyabb iskolai végzettségűek a rádiót, a többi csoport tagjai általában a napilapokat jelölték meg az EU-val kapcsolatos hírek második legfontosabb forrásaként.

A napilapokat leginkább a 25-39 évesek (47%), a felsőfokú iskolai végzettségűek (49%), a szellemi foglalkozásúak (54%) használják EU-s hírforrásként, míg legkevésbé a 40-54 évesek (40%), alacsony iskolai végzettségűek (32%), illetve a háztartásbeliek (29%).

Az interneten leginkább a vezető beosztásúak, menedzserek (46%), a diákok és a szellemi foglalkozásúak (egyaránt 33%) informálódnak az EU-ról, míg ez a médiumot legkevésbé a nyugdíjasok (2%), és a háztartásbeliek (3%) használják erre a célra.

Az EU megjelenése a médiában

A magyar válaszadók döntő többsége szerint a televízió, a sajtó és a rádió is megfelelő mennyiségben foglalkozik az EU-t érintő események, hírek bemutatásával. Ugyanakkor minden negyedik magyar szerint túl kevés EU-információ szerepel a televíziók és rádiók műsorán (a nyomtatott sajtónál ez az arány 20%). A megkérdezettek 10%-a szerint az EU viszont már így is túl gyakran tűnik fel a lapok hasábjain.

Az EU lakóinak közel fele elégedett a televízióban és a sajtóban megjelenő EU-információk mennyiségével, ám csak 41% állította ugyanezt a rádióműsorokkal kapcsolatban is. Jelentősen megoszlanak a vélemények a televízió szerepéről: az EU polgárainak 35%-a szerint túl sok, 10%-uk szerint pedig túl kevés EU-hírt láthatnak a képernyőn.

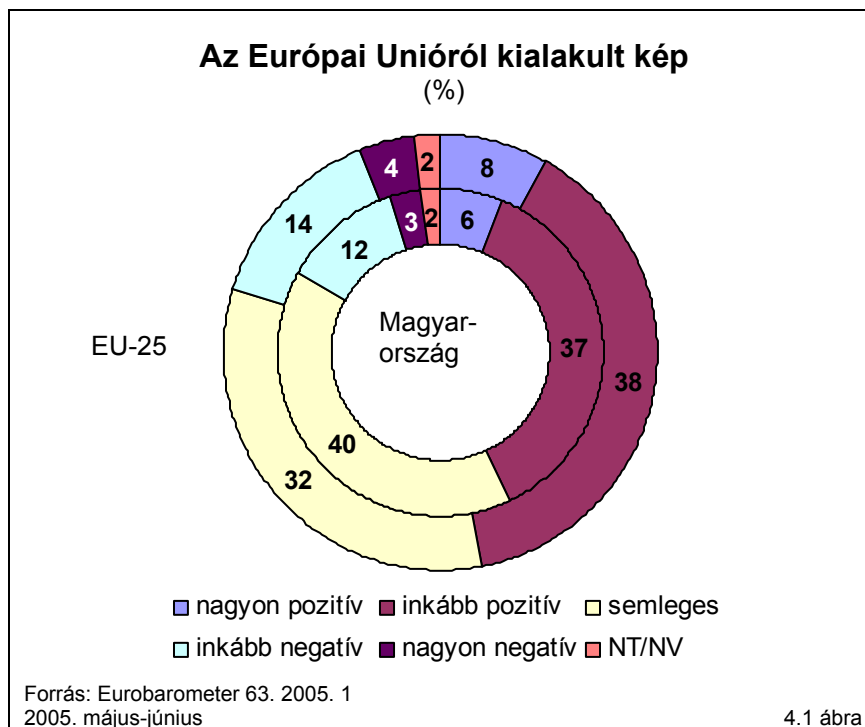
A média szerepe az EU-tájékoztatásban (%)						
	Magyarország			EU-25		
	Túl sok	Megfelelő	Túl kevés	Túl sok	Megfelelő	Túl kevés
Televízió	9	60	26	10	48	35
Rádió	5	55	26	5	41	30
Sajtó	10	55	20	9	50	24
	Túl pozitív	Objektív	Túl negatív	Túl pozitív	Objektív	Túl negatív
Televízió	36	49	6	26	48	11
Rádió	27	49	6	16	45	8
Sajtó	27	47	7	17	47	11

A magyarok közel fele szerint a hazai média objektíven tudósít az EU-ról, viszont a válaszadók jelentős része véli úgy, hogy a három fő médium túlságosan pozitívan mutatja be az uniót. Több mint a válaszadók egyharmada (36%) mondta, hogy a hazai tévécsatornák túl rózsás képet festenek az EU-ról. Csak aránylag kevesen gondolják, hogy a televízió, a rádió vagy a sajtó negatívan prezentálja az EU-val kapcsolatos eseményeket.

Az EU tagállamainak lakói is döntően objektívnek tartják a médiát. Akik kritikusak, azok viszont kevésbé érzékelnek túlzott optimizmust. A vélemények szórása a rádió esetében a legkisebb, a legnagyobb különbségek azonban itt is a tévécsatornákat érintik. Az unió minden negyedik lakója szerint a tévé túl pozitívan állítja be az EU-t, ugyanakkor 11% százalék úgy látja: a csatornák inkább negatív képet festenek a közösségről.

4. Az Európai Unió jelentése és szerepe

Pozitív kép alakult ki az Európai Unióról a magyarok 43%-ban, igaz, majdnem ugyanennyien (40%) mondták, hogy semleges számukra az unió. Negatívan csak a honfitársaink 15% látja az EU-t.



Az általánosságban kialakult kép a tagállamok lakói között nagyobb arányban pozitív, mint itthon, bár azt is többen mondták, hogy negatívan látják az uniót.

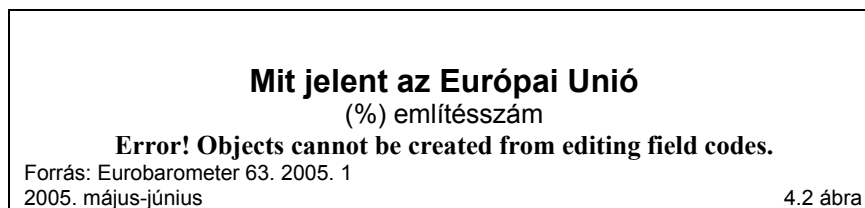
4.1 Mit jelent az Európai Unió?

Ahogy a legutóbbi felmérésben, 2005 tavaszán is a legtöbben az utazás, tanulás és a munkavállalás szabadságát jelölték meg, amikor az EU-val kapcsolatos asszociációiról kérdezték őket. Az ezt említők aránya 52%, annak ellenére, hogy már korábban ismertté váltak a régi tagországokban a csatlakozás után bevezetett munkavállalási korlátozások.

Minden korcsoportban, és foglalkozási csoportban a relatív többség e 3 szabadságot említette elsősorban. Leginkább a fiataloknak (15-24 éveseknek) jutott eszébe a fenti három dolog (68%), a foglalkozást tekintve pedig a diákok (71%) után a menedzserek és az egyéb szellemi foglalkozásúak között jelölték meg ezt a választ a legnagyobb arányban (mindkét csoportban 69%).

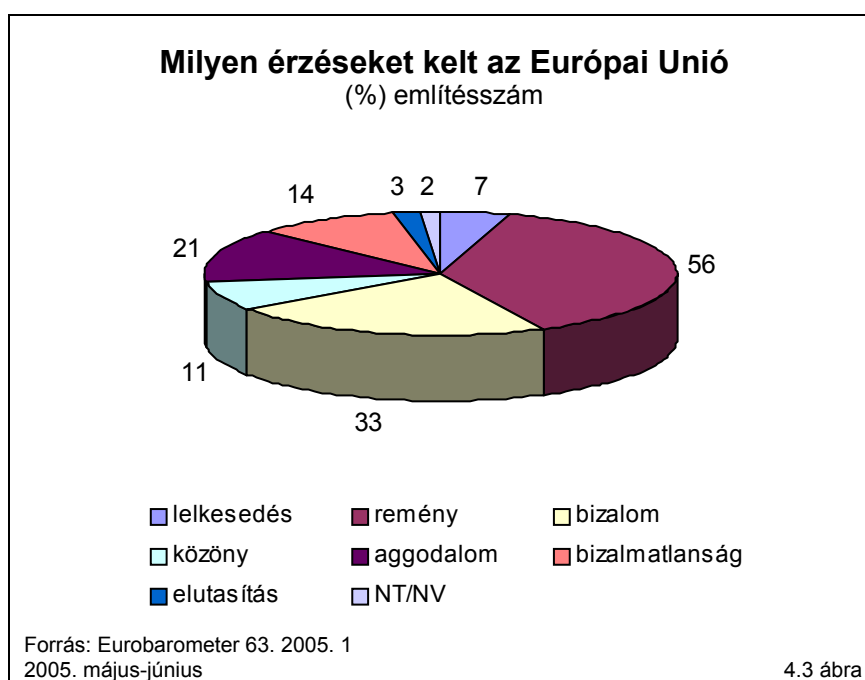
A békét legnagyobb arányban az 55 évesnél idősebbek (33%), a menedzserek és az egyéb szellemi foglalkozásúak (36%, és 35%), valamint a magas iskolázottságúak (37%) jelölték meg.

Az EU átlagában a magyarnál kisebb mértékben gondolnak az emberek a gazdasági jólétre, viszont – miután a legtöbb régi tagállamban már euróval fizetnek – sokkal többen azonosítják az uniót a közös pénznemmel. A magyarok között a foglalkozást tekintve leginkább a háztartásbeliek (30%), illetve a munkanélküliek (32%) azonosítják az uniót a gazdasági jóléttel.



Az EU-ról alkotott kép Magyarországon alapvetően kedvező: a 14 felsorolt jellemző közül az említések gyakoriságát tekintve az első 5 helyen pozitív jellemzők állnak. A negatív jellemzők között a legtöbben (21%) a munkanélküliséget említették, amelyet a magasabb bűnözés követ (16%). A munkanélküliséget a magyarok az EU átlagánál nagyobb arányban jelölték meg.

Az EU átlagához képest a magyarok sokkal kevésbé társítják az uniót a bürokráciával, a pénzpazarlással, a kulturális identitás elvesztésével, illetve az elégtelen határellenőrzéssel.



Arra a kérdésre, hogy milyen érzéseket kelt bennük az Európai Unió, a magyarok többsége a reményt (56%), illetve a bizalmat (33%) említette. Ugyanakkor a válaszadók 21%-a számára az unió aggodalmat, 14%-a számára pedig bizalmatlanságot kelt. A megkérdezettek 11%-ának leginkább a közöny érzését jelképezi az unió.

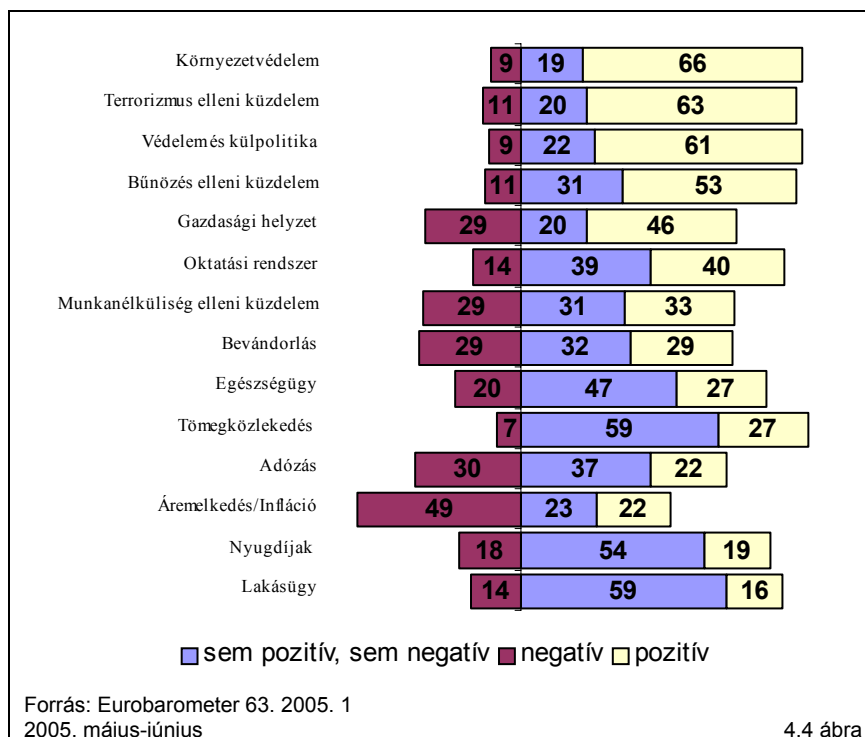
4.2 Az EU szerepe Magyarországon

A környezetvédelemben látja pozitívnak az unió szerepét Magyarországon a hazai válaszadók legnagyobb része (66%). Ezután a magyarok szerint az EU leginkább a biztonság növelésében játszik pozitív szerepet, még hozzá három területen: a terrorizmus elleni küzdelemben (63%), a védelemben és külpolitikában (61%), illetve a bűnözés elleni harcban (53%).

A biztonság növelésének e három területét a 40-54 évesek, illetve a kis-, vagy közepes méretű városokban élők jelölték meg legnagyobb arányban az EU szerepeként. Foglalkozás alapján a bűnözés elleni küzdelmet a háztartásbeliek (63%), a védelmet és külpolitikát, valamint a terrorizmus elleni harcot pedig a munkanélküliek emelték legnagyobb arányban (73%, illetve 80%).

Közel minden második magyar (49%) véli úgy, hogy az EU-nak negatív szerepe van a hazai árak növekedésében. Ebben a kérdésben a véleményeket tekintve igen nagy a szórás: míg a menedzserek 37%-a mondta, hogy az unió szerepet játszott a hazai drágulásban, a háztartásbeliek között ez az arány 73% volt. Jelentős azoknak is az aránya, akik szerint az EU árt a gazdasági helyzet, a bevándorlás, és a munkanélküliség csökkentése tekintetében is (mindhárom esetben 29% mondta ezt).

<p>Az EU szerepe Magyarországon (%)</p>
--



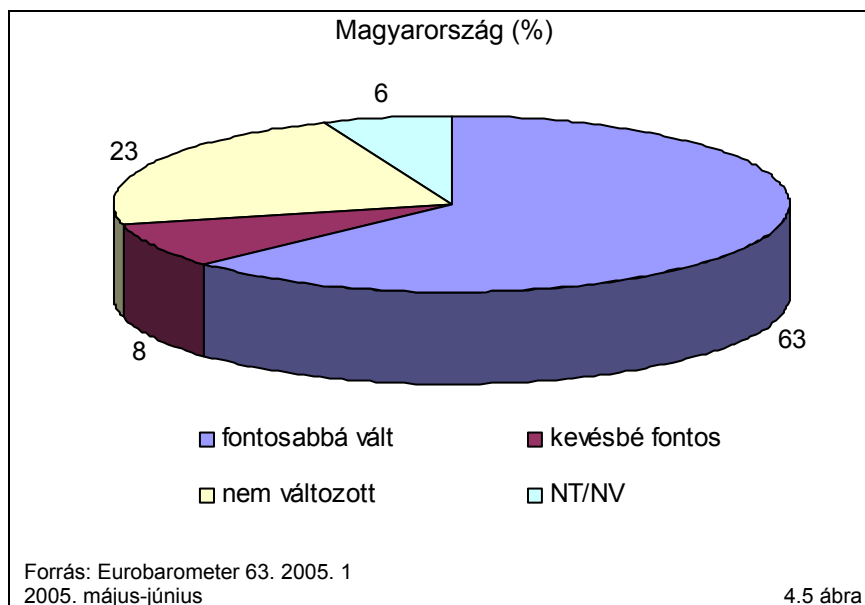
A magyarok szerint az a három terület, ahol az EU-nak leginkább sem pozitív, sem negatív szerepe sincs, a tömegközlekedés, és a lakásügy (mindkét esetben 59%), illetve a nyugdíjak alakulása (54%). De sokan gondolják, hogy az EU-nak semleges szerepe van az egészségügy (47%), és az oktatás területén (39%) is – ezek a területek valóban alapvetően nemzeti hatáskörbe tartoznak.

4.3 Az EU nemzetközi szerepe

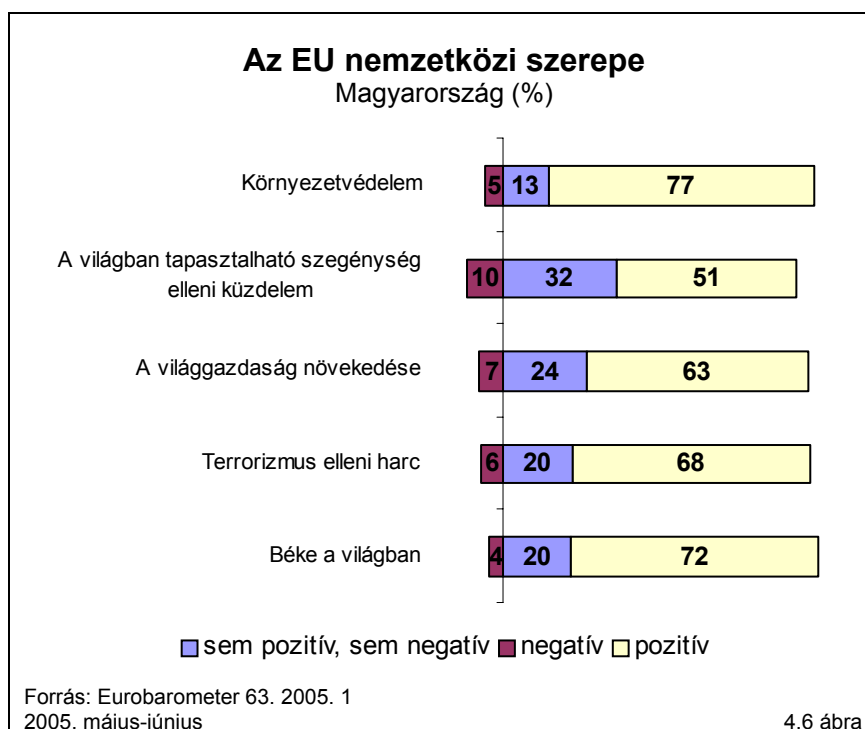
A magyarok közel kétharmada szerint az utóbbi öt év alatt nőtt az EU fontossága a nemzetközi szinten. Hasonlóan vélekedik az EU lakosságának 62% is, a legtöbben (82%) pedig Ciprus északi, török fennhatóság alatt álló területén vélekednek így. A legkevésbé a britek (47%) és az osztrákok (46%) mondták, hogy az EU szerepe fontosabb lett.

Nemzetközi szinten a magyarok legnagyobb arányban szintén a környezetvédelem területén tulajdonítanak pozitív szerepet az EU-nak (77% említette). Az uniónak a magyar válaszadók szerint ezután a világbéke eléréséért folytatott munka területén (72%), és a terrorizmus elleni harcban (68%) van pozitív szerepe.

Az EU nemzetközi szerepének változása



Jobban megoszlanak a vélemények az unió világgazdasági növekedéssel, valamint a szegénység elleni harccal kapcsolatos szerepéről. Bár a magyarok többsége (63% és 51%) szerint e területeken is pozitív szerepe van az uniónak, 24%, illetve 32% azt mondta, az EU szerepe inkább közömbös. A válaszadók 10%-a szerint pedig a szegénység elleni harcban az EU-nak inkább negatív szerepe van.



5. Az Európai Unió fejlődése és gazdasági kilátásai

A következő időszakban az Európai Uniónak a magyarok többsége szerint a munkanélküliség, illetve a szegénység és társadalmi kirekesztettség elleni küzdelmet kellene a legfontosabb feladatként kezelnie (53%, illetve 52% mondta ezt). Ezt a munkanélküliek vélik így a legnagyobb arányban (a két területről 58%, illetve 61%-uk vélekedett így). A magyarok között annál inkább csökken e két terület fontossága, minél nagyobb településen élnek (a szegénység esetében például a falvakban 56%, kisvárosokban 53%, a nagyvárosokban pedig 45% jelölte meg). A harmadik legfontosabb feladat a magyarok véleménye szerint a béke és a biztonság fenntartása (37%).

Mire fektessen hangsúlyt az Európai Unió? (%)		
	Magyar-ország	EU-25
A munkanélküliség elleni küzdelem	53	47
A szegénység és a társadalmi kirekesztettség elleni küzdelem	52	44
A béke és biztonság fenntartása Európában	37	31
A környezet védelme	28	19
Az élelmiszer termékek minőségének garantálása	19	8
A szervezett bűnözés és a kábítószer-kereskedelem elleni küzdelem	19	25
A közös európai fizetőeszköz, az euró sikeres bevezetése	17	10
A fogyasztók védelme, és más termékek minőségének garantálása	12	8
Terrorizmus elleni küzdelem	12	19
Az Európai Unióról, annak politikájáról, intézményeiről szóló bővebb felvilágosítás segítségével közelebb kerülni az európai polgárokhoz	11	19
Az új tagállamok befogadása	10	4
Az egyének jogainak garantálása és a demokratikus elvek tiszteletben tartása Európa-szerte	8	14
Az illegális bevándorlás elleni küzdelem	5	15
Az Európai Unió szervezetének és működésének reformja	2	5
Az Európai Unió politikai és diplomáciai fontosságának erősítése világszerte	2	5
Nem tudja	2	2
Egyéb (spontán)	0	1
Egyik sem (spontán)	0	1

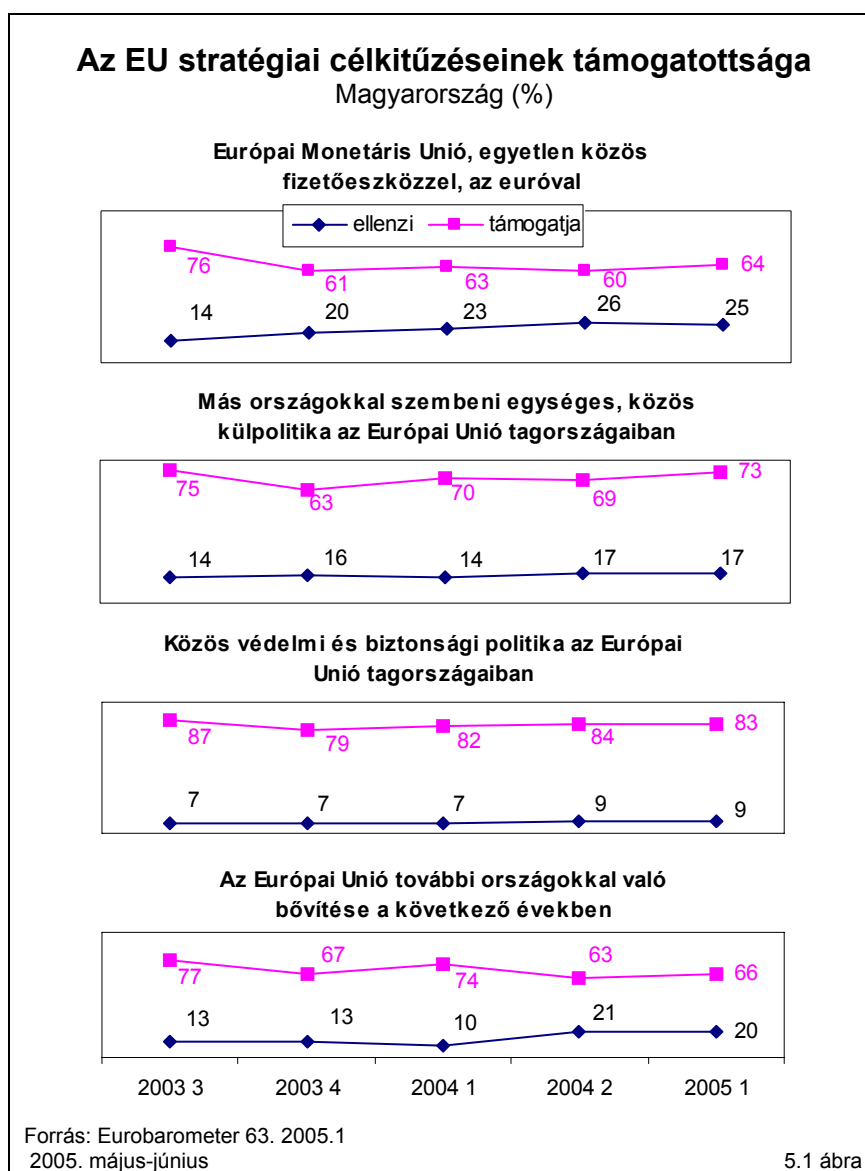
A 2004 őszi adatfelvétel óta a magyar válaszadók szemében növekedett a környezet védelmének és az élelmiszerminőség garantálásának fontossága. Az előbbi a korábbi 22% után 2005 tavaszán már 28% említette, az utóbbi területet pedig 13% után 19% jelölte meg. Az élelmiszerminőség garantálásának megítélése azt követően változhatott meg, hogy az utóbbi fél évben Magyarországon számos romlott, vagy mérgező élelmiszer forgalomba kerülésére derült fény.

Csökkenett viszont azoknak az aránya, akik szerint a jövőben az EU legfőbb prioritásai közé kell tartoznia a terrorizmus elleni harcnak (a korábbi 22% helyett 2005 tavaszán már csak 12% gondolta így). Ugyancsak csökkent a szervezett bűnözés és a droghandellem fontossága a válaszadók szerint (a korábbi 24% helyett ezt 19% jelölte meg). E két területet az EU polgárai általában fontosabb feladatnak tekintik, mint a magyarok (19, illetve 25% választotta).

A hazai megkérdezettekhez képest átlagosan háromszor nagyobb arányban (15%) mondták az unió tagállamainak lakói közül, hogy az EU-nak prioritásként kellene kezelnie a jövőben az illegális bevándorlás visszaszorítását. Ugyancsak fontosabb feladatnak érzik az EU-ban azt, hogy az unió kerüljön közelebb a polgáraihoz.

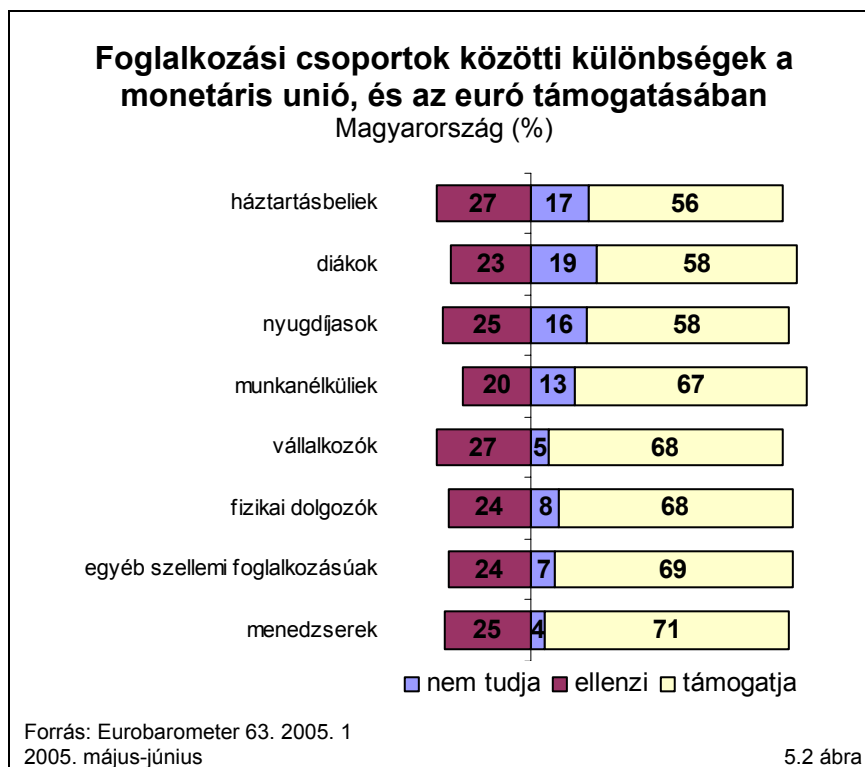
5.1 Az EU stratégiai céljainak támogatottsága

A korábbiakhoz hasonlóan 2005 tavaszán is az EU közös védelmi és biztonsági politikáját támogatták legnagyobb arányban a magyar válaszadók (83%), ezt követi az egységes külpolitika kialakítása (73%). A stratégiai célok közül a további bővítés (66%), és az Európai Monetáris Unió, illetve az euró támogatása (64%) csökkent az elmúlt évek során, a 2003-as helyzethez képest most nagyjából 10%-kal kevesebben támogatják.



Az egységes fizetőeszköz, az euró

A Európai Monetáris Uniót (EMU), illetve az eurót a magyarok 64%-a támogatja. Életkor alapján a legnagyobb arányban a 41-54 évesek foglaltak állást a közös fizetőeszköz mellett (71%). A lakóhelyet tekintve a városiak között többen támogatják az eurót, mint a falvakban élők között (kisvárosokban 67%, nagyvárosokban 65%, falvakban 60%).



Az EU tagállamai közül Luxemburgban (87%), Írországbán (86%) és Belgiumban (87%) támogatják a legtöbbet a közös európai pénzt, míg a támogatók aránya a monetáris unióon kívül maradt Svédország (48%), és az Egyesült Királyság (28%) mellett az egyébként az EU-hoz csatlakozni szándékozó Törökországban (46%) a legalacsonyabb.

Közös kül-, biztonsági és védelmi politika

A magyarok az utóbbi évek során folyamatosan magas arányban (2005 tavaszán 83%) támogatták azt, hogy az EU-nak közös biztonsági és védelmi politikája legyen. Azzal viszont már sokkal kisebb arányban (67%) értenek egyet, hogy az uniónak legyen gyors reagálású hadteste, amelyet nemzetközi válságok esetén gyorsan a helyszínre lehet küldeni. E cél hazai támogatása az EU átlagához (68%) közeli. A magyar megkérdezettek 69%-a ért egyet azzal, hogy az EU legyen tagja az ENSZ Biztonsági Tanácsának.

Az Európai Unió közös kül-, biztonsági és védelmi politikája (%)				
	Magyarország		EU-25	
	Inkább egyetért	Inkább nem ért egyet	Inkább egyetért	Inkább nem ért egyet
Az Európai Uniónak azon kell hogy dolgoznia, hogy garantálja az emberi jogokat a világban, még ha ez ellentétes is néhány más állam akaratával	85	8	81	11
Az Európai Unió külpolitikája legyen független az Egyesült Államok külpolitikájától	84	7	82	10
A nemzetközi válságok esetén az Európai Unió tagállamainak egységes álláspontot kellene kialakítaniuk	82	10	83	10
Az Európai Uniónak legyen egy egységes menekültügyi politikája a menekültek számára	80	11	75	14
Az Európai Uniónak legyen egységes bevándorlási politikája az Európai Unión kívüli nemzetek irányában	77	14	76	14
Az Európai Unió legyen tagja az ENSZ Biztonsági Tanácsának	69	15	69	17
Az Európai Uniónak legyen egy gyors reagálású hadteste, amelyet nemzetközi válságok esetén gyorsan a helyszínre lehet küldeni	67	24	68	22
Az Európai Uniónak legyen saját külügyminisztere aki szószólója lehetne a közös európai uniós álláspontnak	62	22	67	21

Az EU közös külpolitikáját a magyarok 73%-a támogatja, és 62% ért egyet azzal, hogy nevezzenek ki uniós külügyminisztert. Az utóbbi célkitűzéssel a tagállamokat tekintve a legtöbben Cipruson (83%), Belgiumban (81%) és Szlovéniában (80%) értenek egyet, míg a támogatók az észak-európai országokban vannak a legkevesebben (Dániában 42%, Svédországban 44%, Finnországban pedig 51%).

5.2 Vélemények az EU gazdasági kilátásairól

Az Európai Uniónak az öt éve elfogadott Lisszaboni Stratégia tervei szerint 2010-ig egy sokkal versenyképesebb, tudásalapú gazdasággá kellene válnia. A következő fejezetből kiderül, hogy a közvélekedés szerint sikerülhet-e e terv megvalósítása, illetve általában mit gondolnak a magyarok az EU gazdasági teljesítményéről.

A magyar válaszadók csak egyetlen szempontból elégedettebbek, mint az átlagos európai: kétharmaduk szerint az európai gazdaság jó helyzetben van. Az európai gazdaságba viszont nem értik bele a magyar gazdaságot, mivel mind saját, mind az ország gazdasági helyzetét sokkal nagyobb arányban tartják rossznak, mint az átlag európai.

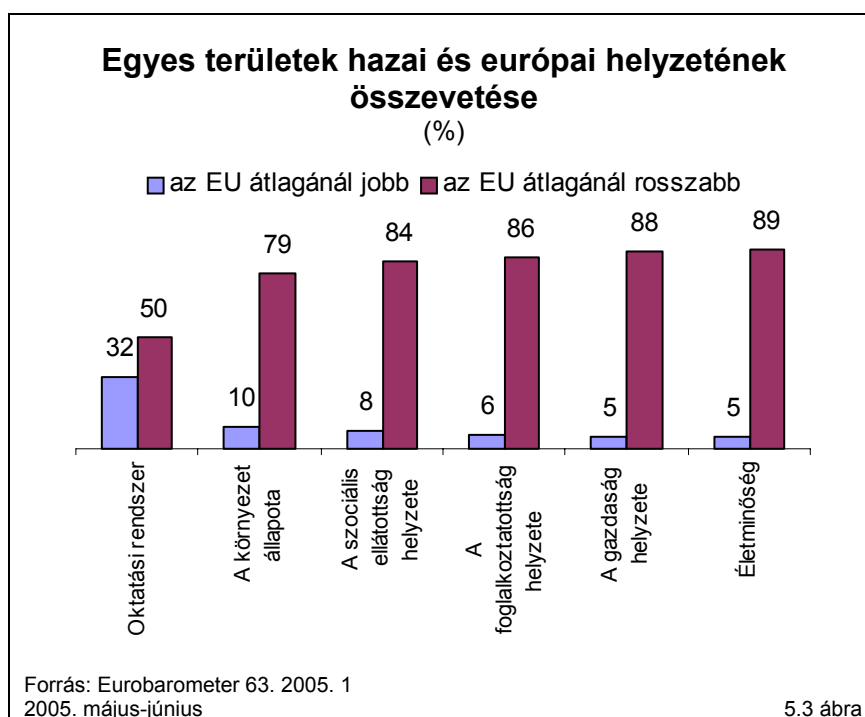
Míg a hazai válaszadók több mint kétharmada (69%) látja jónak az EU gazdasági helyzetét, az unió lakóinak átlagosan csupán fele gondolja ugyanezt. Az EU államainak polgárai ugyanakkor átlagosan sokkal pozitívabban ítélik meg saját

nemzeti gazdaságukat (36% mondta, hogy jó a helyzete), mint ahogyan a magyarok vélekednek a magyar gazdaságról (14% mondta, hogy jó helyzetben van).

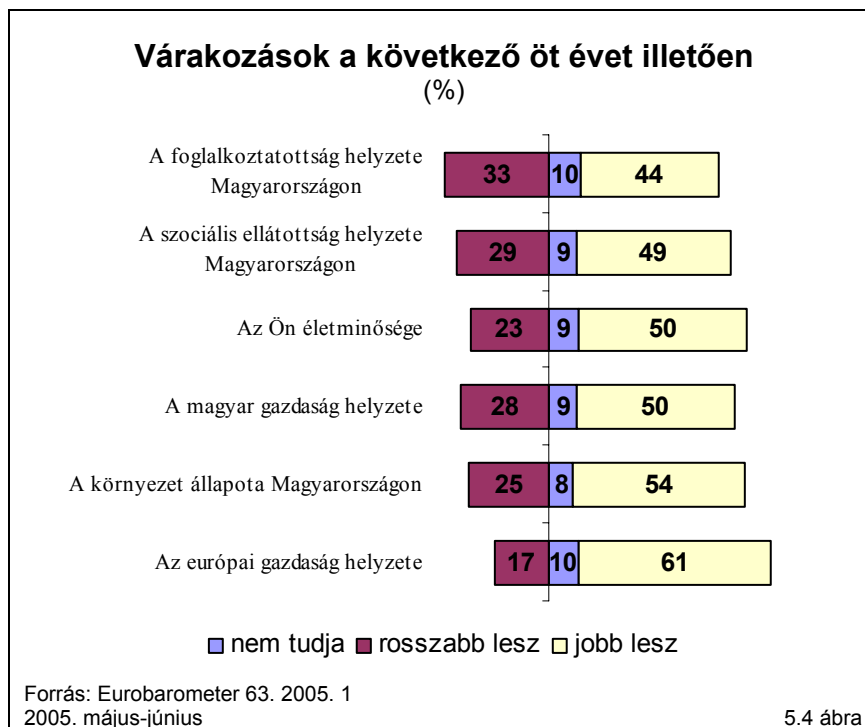
Vélemények a magyar és az európai gazdaságról (%)				
	Magyarország		EU-25	
	Jó	Rossz	Jó	Rossz
Az európai gazdaság helyzete	69	23	50	36
Az Ön életminősége	50	49	77	21
Az Ön anyagi helyzete	37	62	64	33
A környezet állapota az Ön országában	18	80	51	44
A szociális ellátottság helyzete az Ön országában	16	83	47	49
A gazdaság helyzete az Ön országában	14	86	36	62
A foglalkoztatottság helyzete az Ön országában	5	94	21	78

Az EU gazdasági helyzetét leginkább a 15-24 évesek tartják jónak (74%), az idősebb korcsoportok között azonban folyamatosan csökken e vélemény aránya (az 55 éves, vagy annál idősebbek körében már csak 60%). A foglalkozást tekintve a diákok (75%) és a háztartásbeliek (76%) között vannak a legtöbben, akik szerint jól teljesít az EU gazdasága.

A magyarok viszont drámaian értékelik a hazai gazdaság egyes területeit: a környezet állapotát, a szociális ellátottságot, illetve a foglalkoztatottság helyzetét öt megkérdezettből átlagosan csak egy, vagy még annyi sem tartotta jónak. Csupán minden második magyar vélte úgy, hogy jó az életminősége, míg az EU lakóinak 77%-a mondta ezt.



A magyarok döntő többsége szerint a gazdaság, illetve annak bizonyos területei kifejezetten jobban működnek az EU-ban, mint Magyarországon. Egyedül az oktatás értékelésében megosztottak a válaszadók: egyharmaduk szerint a magyar oktatási rendszer jobb, mint az európai.



A középtávú kilátásokat illetően a megkérdezettek már sokkal optimistábbak: 61% véli úgy, hogy javulni fog az európai gazdaság helyzete, és 50% várja, hogy itthon is fellendül a gazdaság. A legborúsabban a foglalkoztatottság helyzetét ítélik meg, amely minden harmadik magyar szerint öt év múlva a mainál rosszabb lesz, bár itt is javulást vár a relatív többség.

Az EU és más országok gazdaságának összehasonlítása

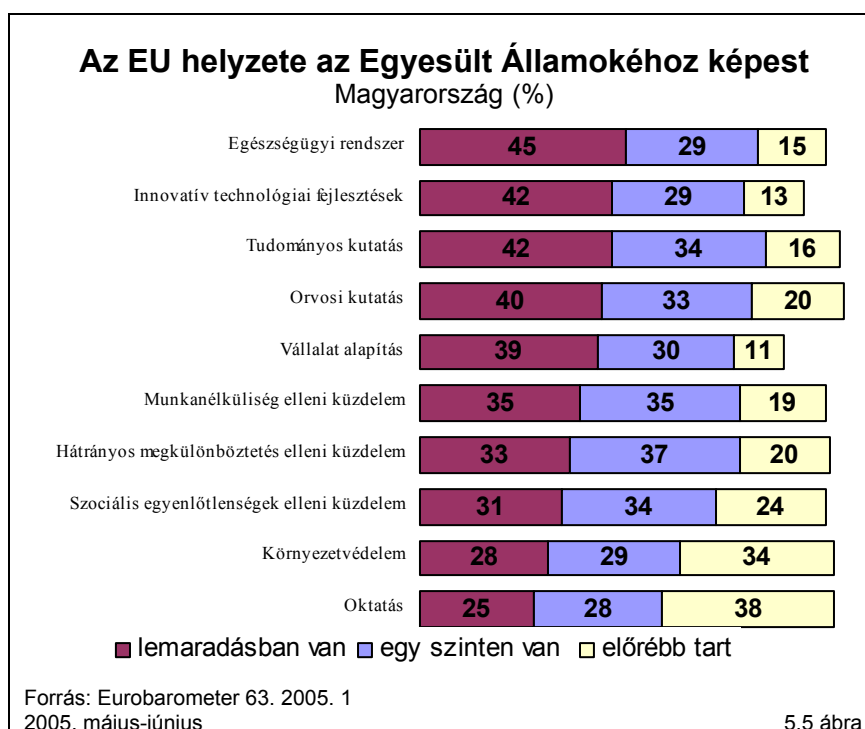
Az Eurobarometer kíváncsi volt arra is, hogyan ítélik meg az emberek az EU gazdaságát a világ legfejlettebb, vagy leggyorsabban fejlődő országainak teljesítményéhez képest.

Az unió átlagos életszínvonala az EU lakói szerint mind az Egyesült Államokénál, mind pedig Japánénál, Kínáénál, és Indiáénál is jobb. Bár az európai gazdasággal kapcsolatban optimistábbak, az életszínvonallal kapcsolatban pesszimistábbak a magyarok, mint az európai átlag. A válaszadók többsége szerint ugyanis az Egyesült Államokban és Japánban átlagosan jobban élnek az emberek, mint az unióban.

Az EU átlagos életszínvonala (%)				
	Magyarország		EU-25	
	Jobb	Rosszabb	Jobb	Rosszabb
Egyesült Államokénál	22	58	46	32
Japánénál	24	54	44	31
Kínaénál	59	24	70	14
Indiáénál	63	23	76	10

Nemzetközi összehasonlításban már nem is látják az EU gazdasági teljesítményét olyan jónak Magyarországon. Míg az USA-t, Japánt és Indiát hasonlóan értékeljük, mint az uniós átlag, Kína tekintetében más a helyzet: láthatóan az unió többi polgáránál mi kevésbé érzékeljük a kínai gazdaság előretörését.

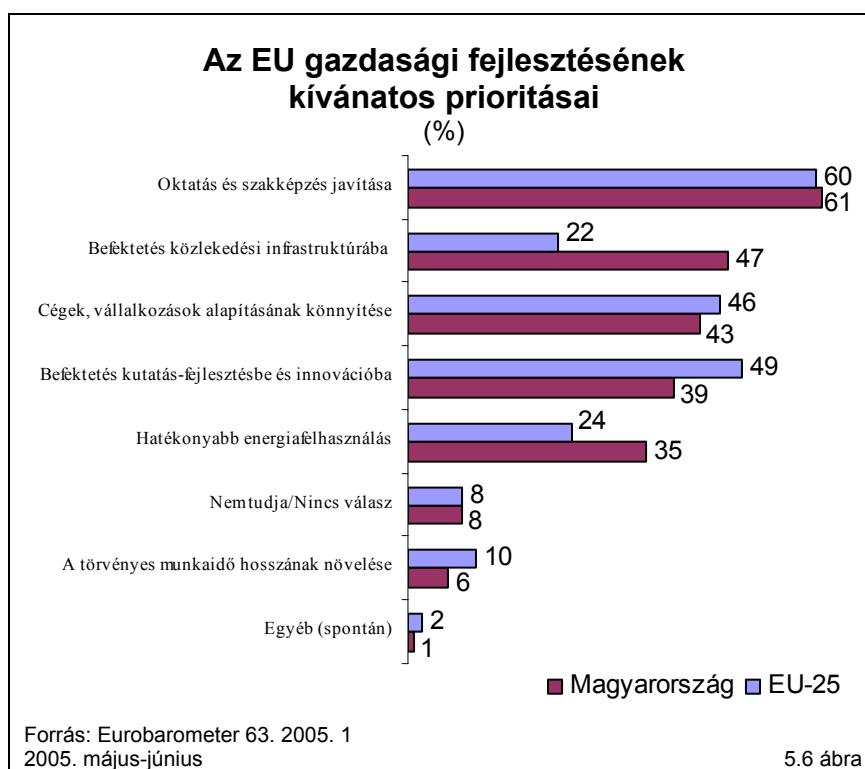
Az EU gazdasági teljesítménye (%)						
	Magyarország			EU-25		
	Jobban teljesít	Rosszabbul teljesít	Ugyanúgy teljesít	Jobban teljesít	Rosszabbul teljesít	Ugyanúgy teljesít
Egyesült Államoknál	17	39	34	20	39	25
Japánnál	23	48	18	19	45	17
Kínánál	48	23	14	38	32	10
Indiánál	56	21	8	59	15	6



Az EU az egészségügyi rendszer területén, az innovatív technológiai fejlesztésekben, és a tudományos kutatásban maradt le leginkább az Egyesült Államok mögött – mondta a magyarok több mint 40%-a. A válaszadók 35%, illetve 37%-a szerint az EU az USA-val egy szinten áll a munkanélküliség, és a hátrányos megkülönböztetés elleni harc terén. Az unió a környezetvédelem és az oktatás területén jobban teljesít, mint tengerentúli partnere (ezt 34%, illetve 38% mondta).

A magyar és uniós vélemények aránya nagyjából megegyezik (60%, illetve 61%) abban, hogy az EU számára gazdasági fejlődése előmozdításáért leginkább az oktatási és szakképzési rendszert kellene javítania. A magyarok szerint a következő legfontosabb feladat a közlekedési infrastruktúra fejlesztése lenne (47% mondta), míg az EU lakóinak véleménye szerint inkább kutatás-fejlesztésbe, és innovációba kellene többet fektetnie az uniónak.

Szinte azonos a magyar és az uniós vélemények aránya abban is, hogy az EU-ban könnyíteni kellene a cégek és vállalkozások megalapítását. Magyarországon az unió jelentős feladatának gondolják a közlekedési infrastruktúra fejlesztését, a kutatás-fejlesztés támogatását viszont uniós társaiknál kevésbé tartják fontosnak a gazdasági helyzet javításához.



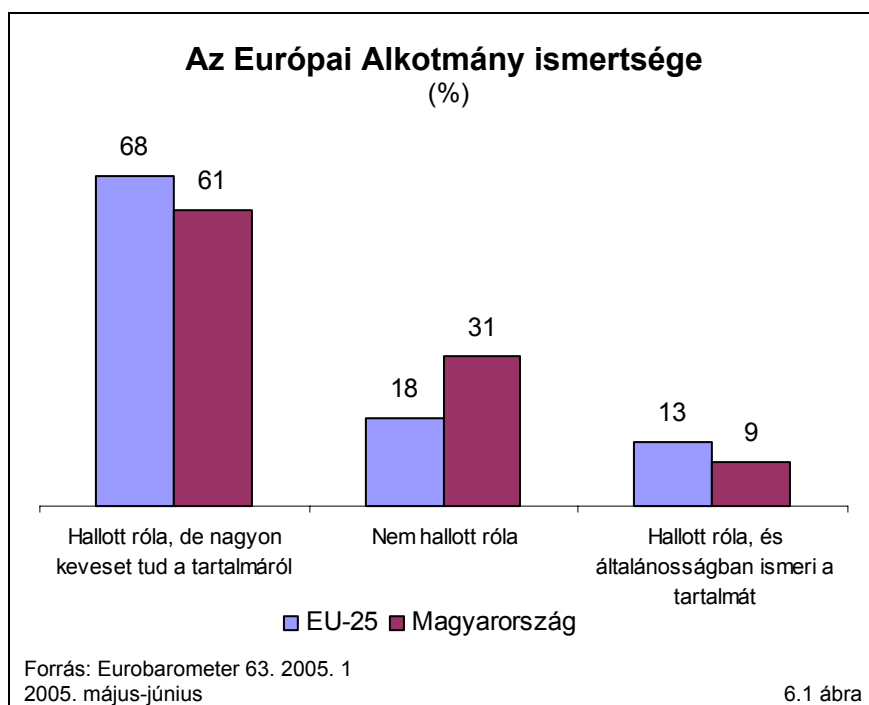
Arra a kérdésre, hogy képes lesz-e az EU arra, hogy a világ vezető gazdasági hatalmává váljon a következő öt évben, a magyarok 64%-a, az unió lakóinak pedig átlagosan 54%-a nemmel válaszolt.

6. Az Európai Alkotmány

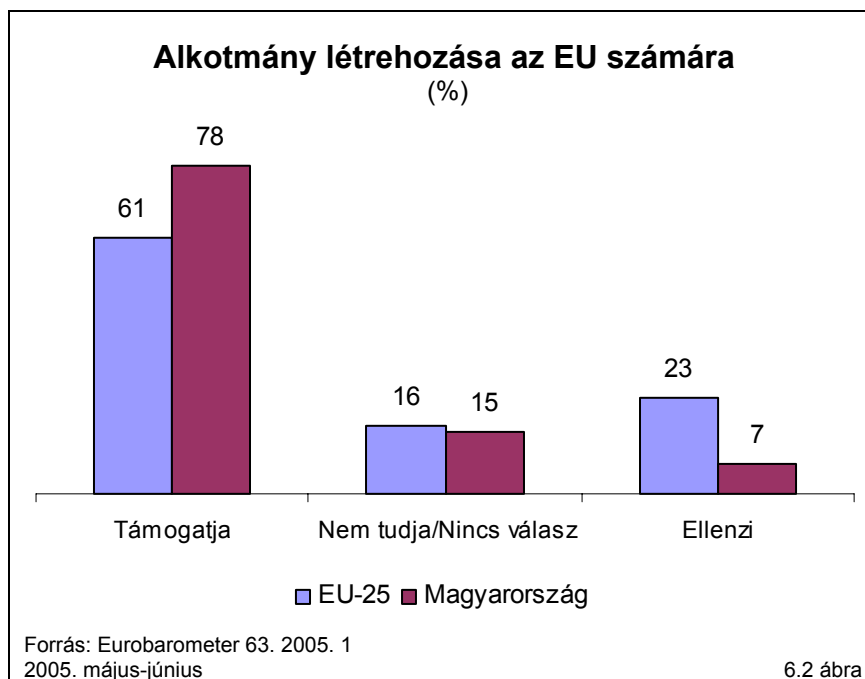
Az Európai Alkotmány ratifikációs folyamatában Franciaország polgárai 2005 május végén, Hollandia lakói pedig június elején népszavazáson utasították el a tervezett európai alaptörvényt. Magyarország – a tagállamok közül Litvánia után másodikként – még 2004 decemberében parlamenti döntéssel fogadta el az alkotmányt. A 25 tagállam közül 2005. augusztus elejéig 12 ország ratifikálta az alaptörvényt, de egyelőre nem látható, hogy mikor zárulhat le a nemzeti jóváhagyások folyamata, ha egyáltalán ez megtörténik.

6.1 Az Európai Alkotmány támogatottsága

Magyarországon az emberek 70%-a hallott már az Európai Alkotmányról, de saját bevallása szerint csak 9%-uk ismeri általánosságban a leendő alaptörvény tartalmát. Az Eurobarometer magyarországi adatainak felvételére a francia és holland népszavazásokkal hozzávetőleg egy időben, május 16. és június 2. között került sor.

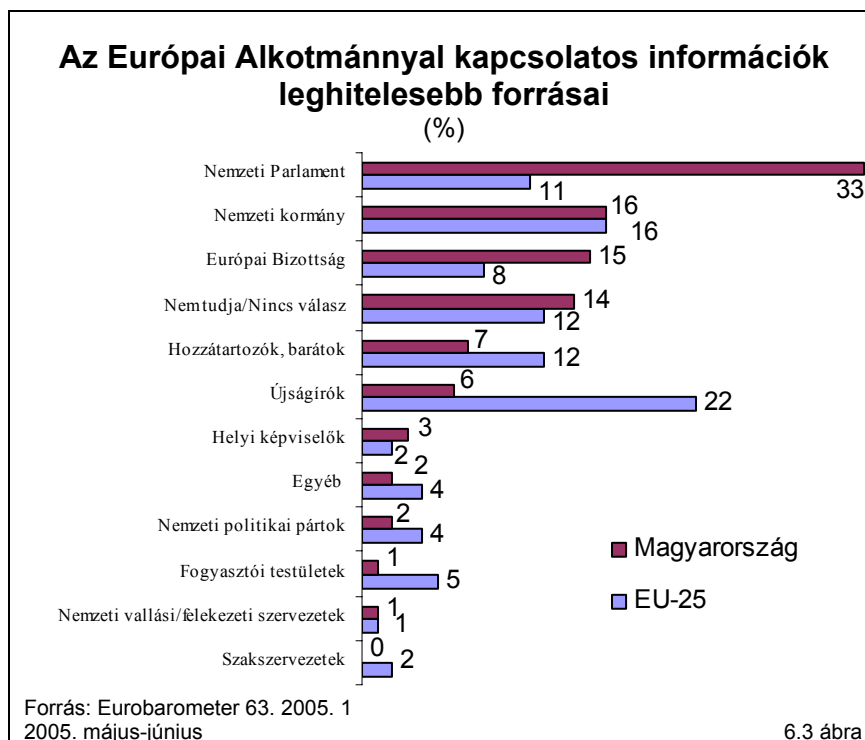


Ha általánosságban kérdezik az embereket arról, hogy támogatnák-e alkotmány létrehozását az Európai Unió számára, akkor még a franciáknál és a hollandoknál is többségben vannak a támogatók (60% illetve 53%). A 25 tagország közül Magyarországon a legmagasabb valamilyen alkotmány támogatottsága, míg az EU lakóinak átlagosan 61%-a mondta, hogy az alaptörvény mellett van. Legkevésbé Svédországban (38%), Dániában (42%), illetve az Egyesült Királyságban (43%) támogatnának egy Európai Alkotmányt.



Magyarországon a legnagyobb arányban a 25 és 54 év közötti korosztályok (minden csoportban 82%), a magas iskolai végzettségűek (90%), illetve a menedzserek és egyéb szellemi foglalkozásúak (93%, és 88%) támogatnának egy európai alaptörvényt. A hazánk EU-tagságát támogatók 90%-a van egy Európai Alkotmány mellett, de annak támogatottsága még a tagságot ellenzők között is 59%-os.

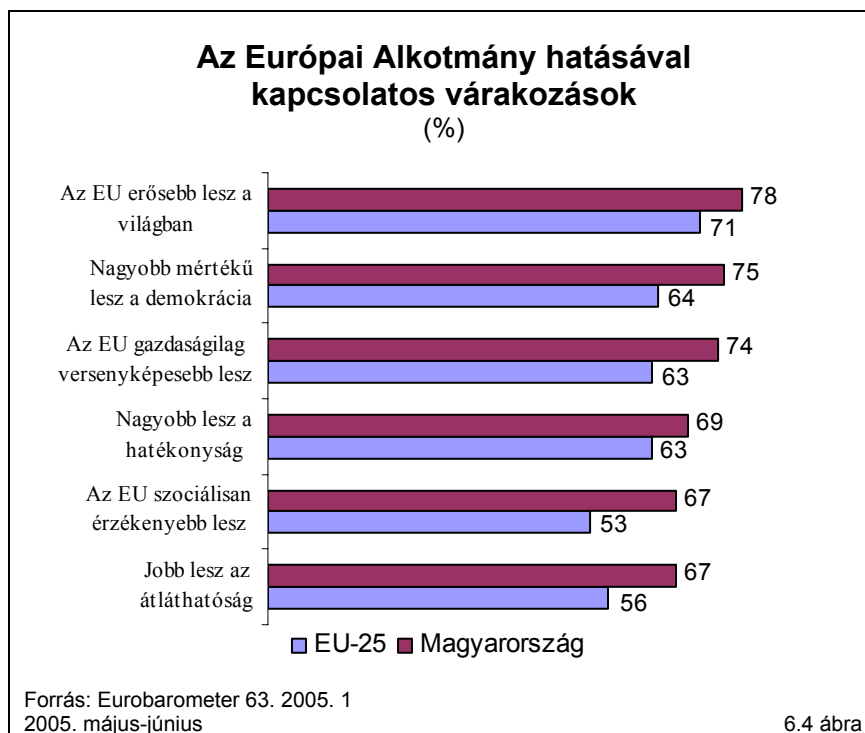
A magyarok harmada az Európai Parlamentet, 15%-uk pedig az Európai Bizottságot tekinti az Európai Alkotmányról szóló információk leghitelesebb forrásának a jelenlegi, konkrét alkotmánytervvel kapcsolatban. Ezzel szemben az EU lakói sokkal kevésbé bíznak e két intézmény tájékoztatásában (11%, illetve 8%). A legtöbb EU-polgár (22%) a médiából tájékozódik, de Magyarországon csupán a válaszadók 6%-a mondta, hogy hitelesnek tartja az újságírók beszámolóit. Érdekes tény, hogy míg az EU lakóinak 12%-a a barátok, hozzátartozók véleményére is hallgat, a magyarok csupán 6% százaléka ad ezekre a véleményekre. Bár a nemzeti parlamentről általában rosszabb a magyarok véleménye, mint az uniós átlag, mégis minden harmadik magyar ezt tekinti a leghitelesebb forrásnak.



Az EU tagállamainak lakói és a magyar válaszadók hasonló arányban (12%, illetve 14%) nyilatkozták, hogy nem tudják eldönteni, melyik információforrást tartják a leghitelesebbnek az Európai Alkotmánnyal kapcsolatban.

6.2 Az Európai Alkotmány hatásai

Az európai alaptörvény lehetséges hatásait firtató kérdésben a magyarok a megadott 6 szempont mindegyikében pozitívabbnak látták az Európai Alkotmány várható hatásait, mint az EU lakói átlagosan. A megkérdezettek között a legtöbben (78%) úgy vélekednek, hogy az EU erősebbé válhat a nemzetközi szintén az alaptörvény elfogadása után.



A válaszadók jelentős része (75%, illetve 74%) szerint a demokrácia mértéke, illetve az európai gazdaság versenyképessége is növekedni fog, amennyiben életbe lép az Európai Alkotmány.

7. Az Európai Unió további bővítése

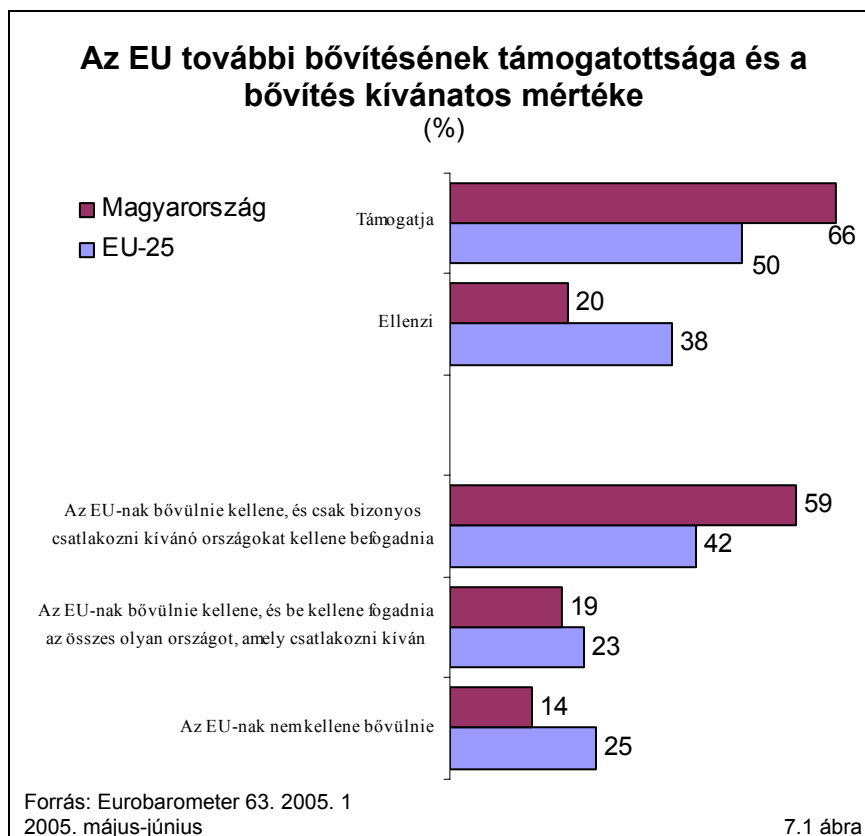
Az uniós tagság 2004. májusi elnyerése, illetve 2004 tavasza és 2004 ősze között 9 százalékponttal csökkent Magyarországon azoknak az aránya, akik támogatják új tagállamok felvételét az unióba. Eközben több mint a duplájára emelkedett a magyarok között azoknak az aránya, akik ellenzik a további bővítést (21%). Mostanra a támogatók aránya kissé növekedett (63%-ról 66%-ra).

Itthon az EU átlagánál 16 százalékponttal többen támogatják a további bővítést, és a magyar ellenzők aránya majdnem feleakkora, mint az EU tagállamaiban átlagosan (38%). Hazánk a támogatottság nagyságát tekintve a 25 tagállam között a 7. helyen áll. Az újabb államok belépését legnagyobb mértékben a 2004-ben csatlakozott közép-európai országok támogatják: a szlovéneket (79%) a lengyelek (76%), és a szlovákok (73%) követik.

A magyar támogatók aránya az életkort figyelembe véve a 25-39, és a 41-54 évesek között a legmagasabb (egyenként 68%). A férfiak között többen vannak (68%), akik támogatják az EU további bővítését, mint a nők között (64%). Az iskolai végzettséget tekintve a magasan képzettek között legnagyobb a bővítés mellett voksolók aránya (70%). Foglalkozás szerint a háztartásbeliek (77%), a menedzserek (75%), és a munkanélküliek (70%) vannak a bővítés mellett a legnagyobb arányban.

A további országok csatlakozása ellen Magyarországon az életkort figyelembe véve az 55 évesek, vagy annál idősebbek (21%) foglaltak állást a legnagyobb arányban. Ugyancsak ellenzi a bővítést a menedzserek 22%-a, illetve a vállalkozók és az egyéb szellemi foglalkozásúak 21%-a.

A magukat baloldalinak vallók 70%-a, a jobboldal híveinek pedig 58%-a támogatja az EU további kibővítését. A két táborban az újabb országok csatlakozását ellenzők aránya között kisebb a különbség (20%, illetve 27% veti el). Azok között, akik szerint Magyarország hasznára vált a csatlakozás, az új belépők támogatása 78%-os, de a válaszadók 57%-a még abban a csoportban is a bővítés mellett van, amely szerint hazánknak nem származott előnye a tagságból.



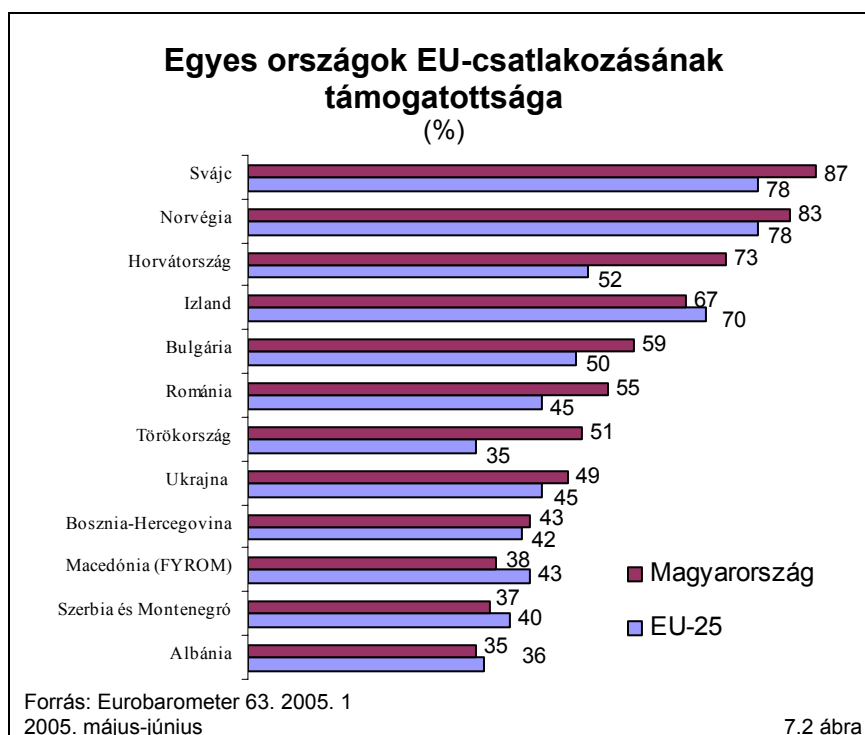
Korlátozná a magyarok többsége (59%) azoknak az országoknak a körét, amelyek beléphetnének az unióba. Csak a megkérdezettek 19%-a engedné, hogy az EU minden jelentkező államot fel is vegyen. Az unióban átlagosan kevesebben korlátoznák a további bővítést, viszont a magyarországinál többen vannak amellett, hogy minden országot be kell fogadni, amely be szeretne lépni.

7.1 Egyes országok csatlakozásának támogatottsága

A magyarok több mint négyötöde – akárcsak az EU lakóinak döntő többsége – támogatná Svájc és Norvégia belépését az Európai Unióba, bár jelenleg egyik sem

tervezi csatlakozási tárgyalások indítását. Honfitársaink kétharmada Izland csatlakozását is támogatná.

A kelet-európai tagjelölt, vagy csatlakozni kívánó országok közül a magyarok a horvátokat látnák legszívesebben az unión belül (73%). A horvát csatlakozás támogatóinak aránya Magyarországon 21 százalékponttal magasabb, mint az EU tagállamaiban átlagosan. Horvátországhoz képest a másik három ország csatlakozását sokkal kevesebben támogatják: az EU-hoz a jelenlegi tervek szerint 2007-ben csatlakozó Bulgária és Románia, illetve a csatlakozási tárgyalások megkezdésére váró Törökország csak minden második magyar megkérdezett szerint kívánatos.



Törökország csatlakozásának támogatottsága Magyarországon jóval meghaladja az EU átlagát (51%, illetve 35%). Legkevésbé a macedónok (38%), a szerbiaiak és montenegróiak (37%), illetve az albánok (35%) belépését támogatják a magyarok.

Érdekes eredményt hozott annak a vizsgálata, hogy a magyarországi régiók között hogyan változik a szomszédos országok csatlakozásának támogatottsága. A hazánktól délre fekvő Horvátország belépését leginkább az Észak-Dunántúlon és az Észak-Magyarországon élők támogatják (80%, illetve 79%). A támogatók viszont épp a horvát-magyar határnál fekvő Dél-Dunántúlon vannak a legkevésbé (68%). Szerbia és Montenegró csatlakozását a dél-dunántúliak kevésbé támogatják, mint a dél-alföldiek (34%, illetve 45%). Ukrajna esetleges belépését ezzel szemben a szomszédos Észak-Magyarországon és Észak-Alföldön a többség szívesen látná (73%, és 57% mondta ezt). A tőlünk keletre fekvő Románia belépését legkevésbé a közép-magyarországiak (47%), és a nyugat-dunántúliak (45%) támogatják (utóbbi

régióban, az országban egyedülként, az ellenzők aránya nagyobb a támogatókénál).

7.2 Vélemények Törökország csatlakozásáról

Míg az EU lakóinak csupán 35%-a támogatja Törökország belépését az unióba, a magyar lakosság 51%-a szívesen látná a törököket az EU-ban. A magyarok háromnegyede szerint Törökország földrajzilag, és történelmileg is Európához tartozik, és a többség inkább úgy gondolja, hogy a török csatlakozás növelné a térség biztonságát. E három kérdésben az EU lakói között jobban megoszlanak a vélemények: az unióban például a többség szerint Törökország belépése nem erősítené a térség biztonságát.

Vélemények Törökország EU-csatlakozásáról (%)				
	Magyarország		EU-25	
	Egyetért	Nem ért egyet	Egyetért	Nem ért egyet
Törökország földrajzi szempontból részben Európához tartozik	73	20	55	33
Törökország történelmileg részben Európához tartozik	75	17	42	42
Törökország EU-csatlakozása megerősítené a térségben a biztonságot	43	42	38	45
Törökország EU-csatlakozása elősegítené az európai és a muzulmán értékek kölcsönös megértését	53	36	41	44
Törökország és az EU tagállamai közötti kulturális különbségek túl nagyok ahhoz, hogy a csatlakozás létrejöhessen	48	40	54	33
Törökország csatlakozása elősegítené az elöregedő európai népesség megifjodását	24	60	29	50
Törökország csatlakozása azt a kockázatot hordozza, hogy megindulna a bevándorlás az EU fejlettebb országai felé	67	24	63	23
Ahhoz, hogy Törökország körülbelül tíz éven belül csatlakozhasson az EU-hoz, következetesen tiszteletben kellene tartania az emberi jogokat	87	5	84	7
Ahhoz, hogy Törökország körülbelül tíz éven belül csatlakozhasson az EU-hoz, jelentősen javítania kellene a gazdasági helyzetén	80	7	76	10

A török csatlakozás magyar megítélése azonban több szempontból is árnyaltabb. A nők álláspontja a kérdésben a férfiakénál kedvezőtlenebb: 48%-uk támogatja Törökország EU-taggá válását, míg a férfiak között ez az arány 55%. Igen eltérőek a vélemények a foglalkozási csoportok között: a diákok 65%-a a török belépés mellett van, de ez az arány csak 43% a menedzserek, és 47% a vállalkozók között. A török csatlakozást az életkort tekintve legnagyobb arányban a legfiatalabbak (15-24 évesek) támogatják (59%).

Figyelemre méltó tény, hogy a magukat politikailag bal- és jobboldalinak vallók azonos arányban támogatják a török csatlakozást (mindkét csoportban 50%). Az ellenzők tábora viszont a jobboldaliak között valamivel nagyobb, mint a baloldal hívei között (45%, illetve 41%).

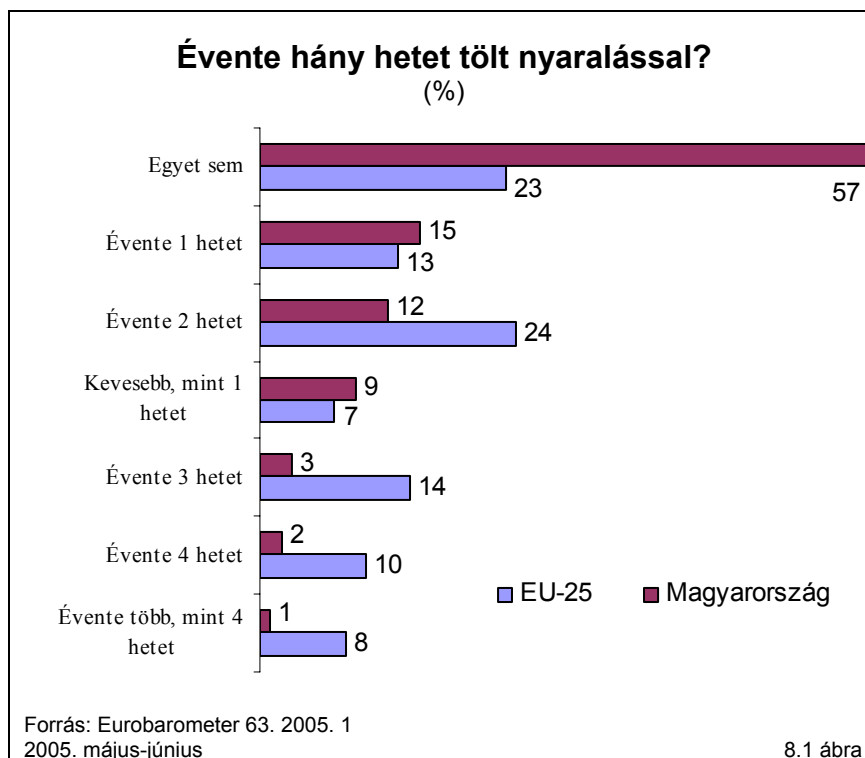
Bár a magyarok általában az uniós átlagnál kedvezőbben ítélik meg a török csatlakozást, annak feltételeiről szigorúbban vélekednek. A hazai válaszadók az EU átlagánál nagyobb arányban értenek egyet azzal, hogy a belépés előtt Törökországnak javítania kellene gazdasági teljesítményén (80% értett egyet ezzel az állítással), illetve tiszteletben kellene tartania az emberi jogokat (87% értett egyet ezzel). Uniós társaiknál szintén jobban tartanak a magyarok attól, hogy a csatlakozás után megindulhat a törökök bevándorlása a fejlettebb tagországokba (67% vélte így).

8. Életmód Magyarországon és az EU más tagállamaiban

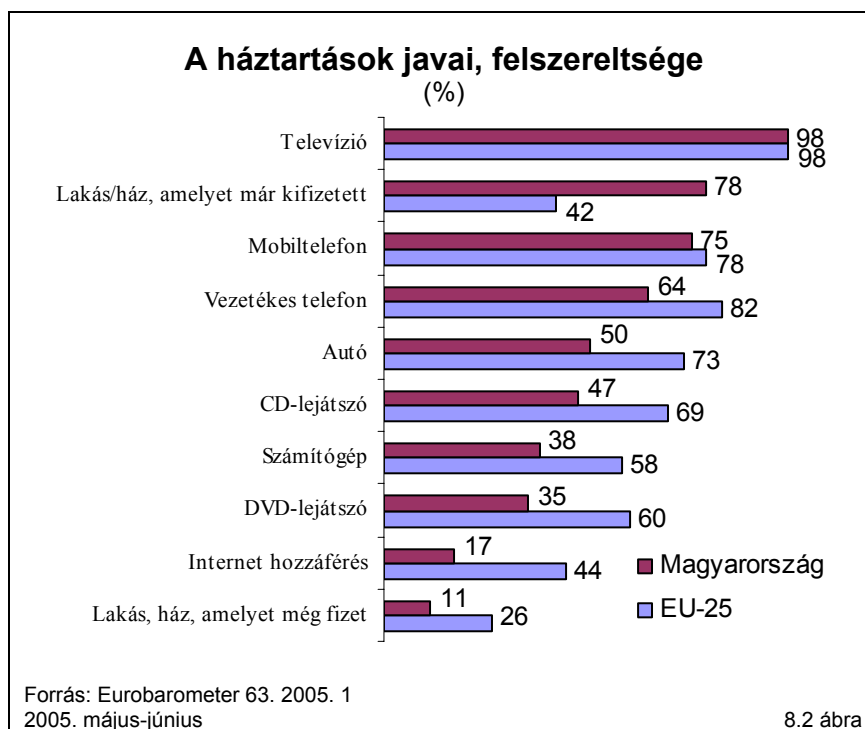
A 2005 tavaszi felmérésben a magyarok és az EU lakóinak életmódjára, a háztartások felszereltségére, a nyelvtudásra, illetve a vallási hovatartozásra vonatkozó kérdések is szerepeltek.

A magyarok döntő többsége (57%) saját állítása szerint egyáltalán nem megy nyaralni. Ez az arány Törökország mellett a 25 tagállam között nálunk a legmagasabb (az EU lakói között átlagosan 23%). A nyaralni járók legnagyobb része Magyarországon csak évente egy hetet tölt otthonától távol, míg az EU-ban a legtöbben két hetet szánnak a nyári pihenésre. A magyarországinál jelentősen nagyobb azoknak az aránya az unióban, akik évente három, vagy annál több hétre mennek nyaralni.

A magyarok csupán 1%-a szán egy hónapnál többet a nyaralásra (ez az arány az EU tagállamaiban átlagosan 8%). E kategóriában Magyarország Máltával holtversenyben a 25 tagállam között az utolsó helyen áll. A legtöbbet a dánok és a hollandok nyaralnak (mindkét országban a válaszadók 16%-a mondta, hogy évente több, mint egy hónapot tölt nyaralással).

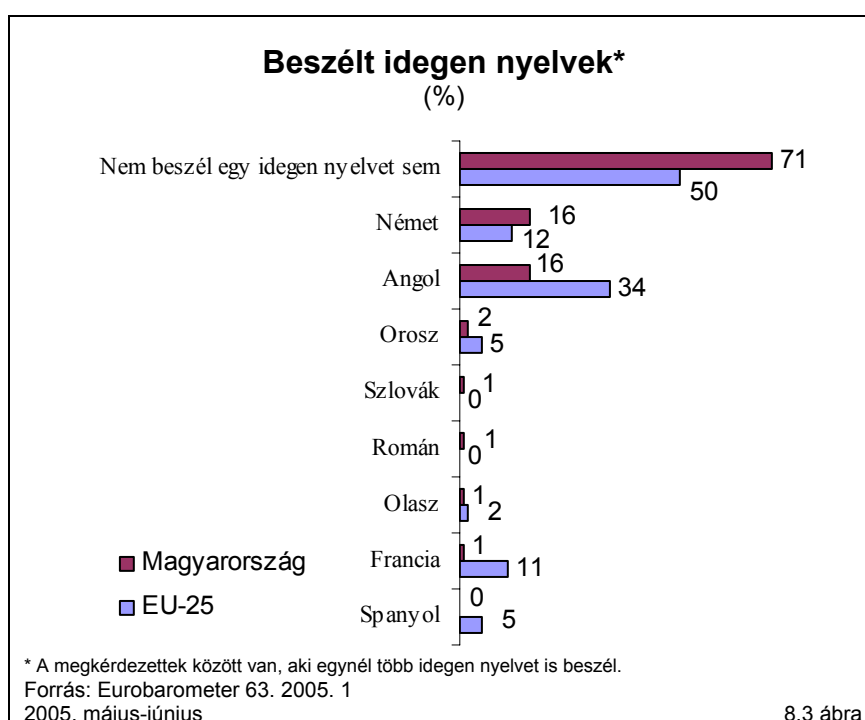


Szinte minden uniós háztartásban van televízió, és a mobiltelefon-ellátottság is nagyjából azonos Magyarországon és az EU-ban (75%, illetve 78%). Vezetékes telefonból azonban nálunk sokkal kevesebb van, mint az unió tagállamaiban átlagosan (nálunk 64%, az EU-ban 82%).



Jelentős a különbség a háztartások elektronikai cikkekkel való felszereltségében: Magyarországon sokkal kevesebb embernek van a birtokában CD-, vagy DVD-lejátszó, illetve számítógép. Az internethez nálunk csupán a megkérdezettek 17%-a fér hozzá saját háztartásában, az EU-ban ez az arány 44%. A legtöbben Hollandiában (83%), Svédországban (78%), illetve Dániában (77%) mondták, hogy rendelkeznek internet-hozzáféréssel, míg a penetráció a válaszok alapján Bulgáriában 9%, Törökországban pedig csupán 8%-os.

A Magyarországon a megkérdezettek 78%-a saját lakásban él, amelyet már teljes mértékben kifizetett. Ezzel a románok (83%) és a szlovének (82%) után hazánk ebben a kategóriában a tagállamok, és a csatlakozni kívánó országok között a harmadik helyen áll. A hollandoknál viszont csak 8% mondta, hogy olyan lakásban él, amelynek finanszírozását már befejezte.

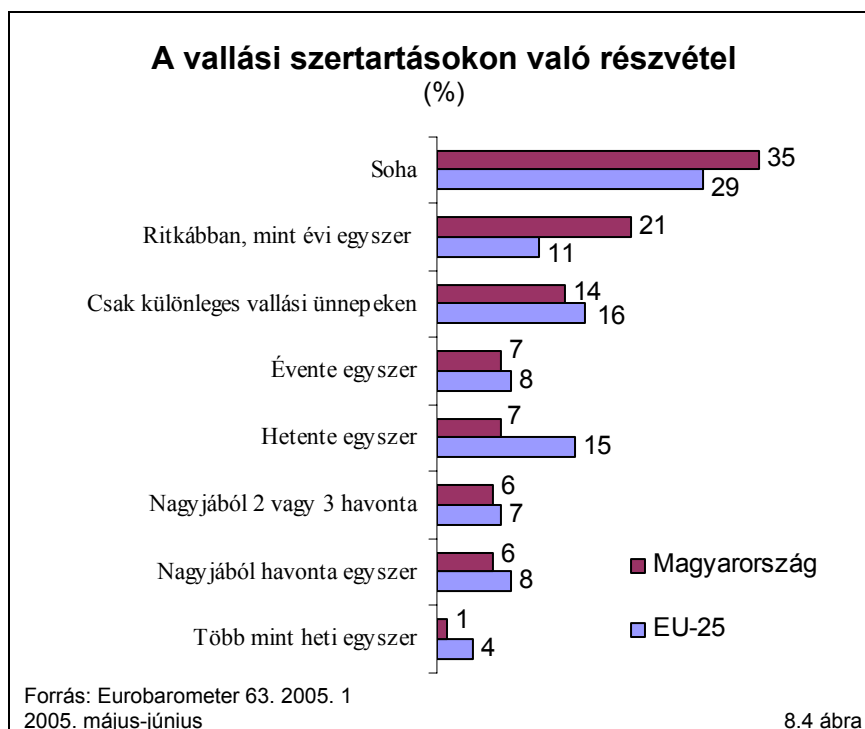


Magyarországon a felmérésben részt vevők 71%-a nem beszél semmilyen idegen nyelvet. Ezzel Törökországgal holtversenyben nálunk a legmagasabb az idegen nyelvtudással nem rendelkezők aránya a 25 tagországban, és a csatlakozni kívánók között.

A magyarok között legnagyobb arányban a legfiatalabbak (15-24 évesek) és a magas iskolai végzettségűek beszélnek idegen nyelveket, míg az 55 évesnél idősebbek, illetve az alacsony iskolai végzettségűek között a legmagasabb azok aránya, akik semmilyen idegen nyelvet sem beszélnek (85%, illetve 94%).

Érdekes adat, hogy a legfiatalabbak nagyobb része beszél angolul, mint németül (46%, illetve 36%), míg az idősebb korosztályok tagjai közül többen beszélnek németül, mint angolul (az 55 évesnél idősebbek között e két arány 10% és 2%).

A megkérdezettek 64%-a vallotta magát katolikusnak Magyarországon, míg protestánsnak, vagy egyéb kereszténynek 11%, illetve 6% tartja magát. Nem vallja magát vallásosnak a magyarok 13%-a, míg 1% mondta magát ateistának.



A magyarok 35%-a sohasem vesz részt vallási szertartásokon – az esküvőket és a temetéseket figyelmen kívül hagyva. Ez az arány valamivel magasabb, mint az unió tagállamaiban átlagosan. Saját bevallásuk szerint a tagállamok polgárai közül a csehek és a britek között vannak a legtöbben, akik sohasem vesznek részt vallási szertartásokon (57%, illetve 45%). A templomba járók, illetve a különféle más vallási szertartásokon részt vevők aránya Cipruson és Görögországban a legmagasabb (mindössze 2%, illetve 3% mondta, hogy sohasem vesz részt vallási szertartásokon).

Összefoglalás

Élethelyzetüket, saját egzisztenciájukat tekintve a magyarok 2005 tavaszán optimistábbak voltak, mint korábban. Ugyanakkor sokan csalódtak a csatlakozás utáni első évben, és a tagság megítélését minden bizonnyal befolyásolták az Európai Alkotmányról és az EU következő költségvetési tervéről szóló hangos nemzetközi viták is.

Hazánk 2004 májusa óta tagja az Európai Uniónak, a tagság hazai támogatottsága a csatlakozás óta – átmeneti emelkedés után – esik, 2005 tavaszára pedig soha nem látott mélypontra zuhant. Ennek ellenére a 25 tagország és az 5 csatlakozásra váró ország, vagy terület közül Magyarországon mondták a legnagyobb arányban, hogy kötődnek Európához.

A legtöbben a munkanélküliséget és a gazdasági helyzet romlását emelték ki azok közül a problémák közül, amelyekkel ma Magyarország szembenéz. Az uniós tagsággal kapcsolatos félelmek között 2005 tavaszán a munkahelyek más tagállamba való áthelyezését jelölték meg legtöbben. A magyarok általában jóval kedvezőbben ítélik meg az EU gazdaságának jelenlegi helyzetét és kilátásait, mint a magyar gazdaságét.

A magyarok közel fele szerint a hazai média objektíven tudósít az EU-ról, de a válaszadók egyharmada szerint a hazai tévécsatornák túl rózsás képet festenek az EU-ról. Csak aránylag kevesen gondolják, hogy a televízió, a rádió vagy a sajtó negatívan prezentálja az EU-val kapcsolatos eseményeket.

Legtöbb honfitársunk számára az EU továbbra is leginkább az utazás, tanulás és a munkavállalás szabadságát jelenti. Az uniónak a magyarok többsége szerint itthon leginkább a környezetvédelemben van építő szerepe, de sokak szerint a terrorizmus, illetve a bűnözés elleni harcban is pozitív a szerepe.

Magyarországon az Európai Alkotmány támogatottsága meghaladja az uniós átlagot, ám saját bevallásuk szerint csupán az emberek túlnyomó többsége egyáltalán nem ismeri a tervezett alaptörvény tartalmát.

Növekedett az Európai Unió további bővítésének hazai támogatása, a kelet-európai csatlakozni szándékozó ország közül pedig a magyarok Horvátországot látnák a tagállamok között legszívesebben. Törökország esetleges csatlakozásának megítélése Magyarországon sokkal kedvezőbb, mint az EU tagállamaiban átlagosan. A magyarok túlnyomó többsége továbbra is támogatja az eurót, a közös kül-, védelmi és biztonsági politikát, valamint az EU alkotmányát is.

Technikai információk

Az EB 63.4-es számú Eurobarometer vizsgálat 2005. május 9-e és június 14-e között zajlott a Taylor Nelson Sofres és az EOS Gallup Europe alkotta TNS Opinion & Social konzorcium koordinálásával, az Európai Bizottság Sajtó és Kommunikációs Főbiztossága megbízásából.

Az Eurobarometer Special « STANDARD » + N°233 + N°234 + N°235 vizsgálat az összes EU tagországban a 15 éves és idősebb lakosság körében végzi. A kutatást 2 csatlakozó országban (Romániában és Bulgáriában), 2 tagjelölt országban (Horvátországban és Törökországban), valamint Ciprus északi területén is elvégezték. Ezekben az országokban a vizsgálat azokra terjed ki, akik az ország állampolgárai, illetve akik az országokban lakhellyel rendelkező EU polgárok, és megfelelő szinten beszélik az ország nyelvét ahhoz, hogy válaszoljanak a kérdőív kérdéseire.

Az országos minták mindegyike többlépcsős, véletlen (valószínűségi) mintavételen alapul. Minden egyes országban bizonyos számú elsődleges mintavételi pontot választanak, arányosan a népesség nagyságához (a megfelelő országos lefedettség biztosítása érdekében) és sűrűségéhez.

A mintavételi pontokat szisztematikusan választják az adminisztratív régiókban, miután ezeken belül település-szerkezet szerinti csoportokat képeznek. Így ezek a résztvevő országok teljes területét reprezentálják az EUROSTAT NUTS 2 (vagy annak megfelelő) régiók szerint, és a megfelelő populáció nagyvárosi, városias és falusias területek szerinti megoszlásának megfelelően. Minden kiválasztott mintavételi pontban egy címet véletlenszerűen kiválasztva minden Nedik címet választották a mintába a véletlen séta szabályainak megfelelően. Minden háztartásban egy kérdezettet választottak ki véletlen eljárással. Minden interjú személyesen, a válaszadók otthonában készült az adott nemzeti nyelven. Az adatok felvételét illetően a CAPI (Computer Assisted Personal Interview) módszerét alkalmazták, ahol ez technikailag kivitelezhető volt.

Rövidítés	Ország	Terepmunka	Mintanagyság	A terepmunka kezdete és vége	Népesség (15+)
HU	Magyarország	TNS Hungary	1014	2005. május 16. - június 2.	8503379

Minden egyes országban elvégezték a minta és az alapsokaság összehasonlítását, ahol az alapsokaság jellemzőit a nemzeti vagy európai statisztikai forrásokból merítették. Ennek alapján minden egyes országban megtörtént a minta súlyozása, marginális és intercelluláris súlyok alkalmazásával. Minden országban a következő jellemzők kerültek be az iterációs folyamatba: nem, kor, NUTS2 régió és településméret. A nemzetközi súlyok kialakításához (pl. EU-25 átlagok) a TNS Opinion & Social nemzeti statisztikai hivatalkok illetve az EUROSTAT által közzétett népességi adatokat használta fel.

Emlékeztetjük az olvasókat, hogy a kutatás eredményei becslések, amelyek pontossága – amennyiben a mintavétel megfelelően történt – a mintanagyságtól, és a megfigyel százalékos aránytól függ. A körülbelül 1000 interjú minták esetén, mint amilyen a magyar is volt, a valós százalékok a következő megbízhatósági határok közé esnek:

Megfigyelt százalékok	10% or 90%	20% or 80%	30% or 70%	40% or 60%	50%
Konfidencia-intervallumok	± 1.9%	± 2.5%	± 2.7%	± 3.0%	± 3.1%

A vizsgálat magyar nyelvű kérdőíve

Q1	Kérem, mondja meg milyen ország állampolgára Ön?
----	--

TÖBB VÁLASZ LEHETSÉGES

	(117-148)
Belgium	1,
Dánia	2,
Németország	3,
Görögország	4,
Spanyolország	5,
Franciaország	6,
Írország	7,
Olaszország	8,
Luxemburg	9,
Hollandia	10,
Portugália	11,
Egyesült Királyság (Nagy Britannia, Észak Írország)	12,
Ausztria	13,
Svédország	14,
Finnország	15,
Ciprus (Dél) - Köztársaság	16,
Cseh Köztársaság	17,
Észtország	18,
Magyarország	19,
Lettország	20,
Litvánia	21,
Málta	22,
Lengyelország	23,
Szlovákia	24,
Szlovénia	25,
Más ország	31,
NT/NV	32,

QA1	Ha találkozik a barátaival, milyen gyakran vitatnak meg politikai témájú kérdéseket?
-----	--

	(149)
gyakran	1
néha	2
soha	3
NT/NV	4

EB62.0 Q2

QA2	Ön, ha valamilyen kérdésben van egy kialakult, határozott álláspontja, milyen gyakran kapja magát azon, hogy meg akarja győzni barátait, rokonait, vagy munkatársait a saját álláspontjáról? Ez ...
-----	---

OLVASSA FEL A VÁLASZLEHETŐSÉGEKET!

	(150)
gyakran megtörténik	1
időnként megtörténik	2
ritkán történik meg, vagy	3
sohasem történik meg	4
NT/NV-NE OLVASSA FEL!	5

EB62.0 Q3

QA3	Összességében Ön nagyon elégedett, inkább elégedett, nem nagyon elégedett vagy egyáltalán nem elégedett az életével?
-----	--

OLVASSA FEL A VÁLASZLEHETŐSÉGEKET!

	(151)
Nagyon elégedett	1
Inkább elégedett	2
Nem nagyon elégedett	3
Egyáltalán nem elégedett	4
NT/NV	5

EB62.0 Q4

QA4	Mit vár Ön az elkövetkező 12 hónaptól: a következő 12 hónap alatt jobb lesz, rosszabb lesz, vagy ugyanolyan marad ...
-----	---

	OLVASSA FEL A VÁLASZLEHETŐSÉGEKET!	JOB B	ROSSZAB B	UGYANOL YAN	NT/NV
(152)	1 az Ön élete általában	1	2	3	4
(153)	2 a gazdasági helyzet Magyarországon	1	2	3	4
(154)	3 háztartásának anyagi helyzete	1	2	3	4
(155)	4 a munkavállalási lehetőségek Magyarországon	1	2	3	4
(156)	5 az Ön munkavállalói helyzete	1	2	3	4

EB62.0 Q5

QA5	Ha a saját mostani helyzetét az öt évvel ezelőttihez hasonlítja, mit mondana, jobb lett, ugyanolyan maradt, vagy rosszabb lett?
-----	---

	(157)
jobb lett	1
ugyanolyan maradt	2
rosszabb lett	3
NT/NV	4

EB62.0 Q6

QA6	Es a következö öt évre tekintve arra számít, hogy a saját, személyes helyzete jobb lesz, ugyanolyan marad, vagy hogy rosszabb lesz?
-----	---

(158)

jobb lesz	1
ugyanolyan marad	2
rosszabb lesz	3
NT/NV	4

EB62.0 Q7

QA7	Most azt szeretném megkérdezni Öntől, hogy mennyire bízik Ön a következö intézményekben? Kérem a felsorolt intézmények mindegyikéről mondja meg, hogy inkább bízik bennük, vagy inkább nem bízik bennük.
-----	--

	OLVASSA FEL	INKÁBB BÍZIK	INKÁBB NEM BÍZIK	NT/NV/NI NCS VÉLEMÉN YE
--	-------------	-----------------	------------------------	----------------------------------

(159)	1	igazságszolgáltatás/magyar jogrendszer	1	2	3
(160)	2	politikai pártok	1	2	3
(161)	3	a magyar kormány	1	2	3
(162)	4	a magyar parlament	1	2	3
(163)	5	az Európai Unió	1	2	3
(164)	6	az ENSZ	1	2	3

EB62.0 Q10 TREND MODIFIED

QA8a	Általában véve, Ön szerint Magyarország Európai Unió tagsága ...
------	--

OLVASSA FEL A VÁLASZLEHETŐSÉGEKET!

(165)

jó dolog	1
rossz dolog	2
se nem jó, se nem rossz dolog	3
NT/NV	4

EB62.0 Q11a

QA9a	Mindent figyelembe véve, Ön szerint Magyarországnak előnyére vált Európai Unió tagsága?
------	---

(166)

előnyére vált	1
nem vált előnyére	2
NT/NV	3

EB62.0 Q12a

QA10	És általánosságban véve nagyon pozitív, inkább pozitív, semleges, inkább negatív, vagy nagyon negatív kép él Önben az Európai Unióról?
------	--

--

	(169)
nagyon pozitív	1
inkább pozitív	2
semleges	3
inkább negatív	4
nagyon negatív	5
NT/NV	6

EB62.0 Q13

QA11	Ön személy szerint támogatja, vagy ellenzi az európai politikai unió felé haladó fejlődést?
------	---

	(170)
Támogatja	1
Ellenzi	2
NT/NV	3

EB62.0 Q14

QA12	Mit jelent Önnek személyesen az Európai Unió?
------	---

MUTASSA A KÁRTYÁT - OLVASSA FEL - TÖBB VÁLASZ LEHETSÉGES - OLVASSA EGYSZER FENTRŐL LEFELE (QA12A. KÁRTYA) -EGYSZER LENTRŐL FELFELE (QA12B. KÁRTYA)

	(171-186)
Béke	1,
Gazdasági jólét	2,
Demokrácia	3,
Szociális védelem	4,
Az utazás, tanulás, munkavállalás szabadsága az Európai Unió országában	5,
Kulturális sokszínűség	6,
Nagyobb beleszólás a világ dolgaiba	7,
Euró	8,
Munkanélküliség	9,
Bürokrácia	10,
Kidobott pénz	11,
A kulturális identitás elvesztése	12,
Magasabb bűnözés	13,
Elégtelen ellenőrzés a külső határoknál	14,
Egyéb (SPONTÁN)	15,
NT/NV	16,

EB62.0 Q16

QA13	Személy szerint Önben milyen érzéseket kelt az Európai Unió?
------	--

MUTASSA A KÁRTYÁT! OLVASSA FEL A VÁLASZLEHETŐSÉGEKET! TÖBB VÁLASZ LEHETSÉGES!

	(187-194)
lelkesedést	1,
reményt	2,
bizalmat	3,
közönyt	4,
aggódalmat	5,
bizalmatlanságot	6,
elutasítást	7,
NT/NV	8,

EB62.0 Q17

QA14a	Kérem, mondja meg minden egyes állítással kapcsolatban, inkább egyetért vele vagy inkább nem ért vele egyet?
-------	--

	OLVASSA FEL!	INKÁBB EGYETÉR T	INKÁBB NEM ÉRT EGYET	NT/NV
(195)	1 Úgy érzem, biztonságosabb a helyzetem, mert Magyarország az Európai Unió tagja	1	2	3
(196)	2 Úgy érzem, gazdaságilag stabilabbak vagyunk, mert Magyarország az Európai Unió tagja	1	2	3
(197)	3 Úgy érzem, politikailag stabilabbak vagyunk, mert Magyarország az Európai Unió tagja	1	2	3
(198)	4 A véleményem/szavazatom számít az Európai Unióban	1	2	3
(199)	5 Érttem, hogyan működik az Európai Unió	1	2	3
(200)	6 Magyarország érdekeit megfelelően figyelembe veszik az Európai Unióban	1	2	3
(201)	7 A jövőben Magyarország sokkal befolyásosabb lesz az Európai Unióban	1	2	3
(202)	8 A legnagyobb országoknak van a legnagyobb hatalmuk az Európai Unióban	1	2	3

EB62.0 Q18a TREND MODIFIED

QA15a	Véleménye szerint öt év múlva az Európai Unió az Ön mindennapi életében a mainál fontosabb, kevésbé fontos, vagy a maihoz hasonló szerepet játszik majd?
-------	--

QA15b	És mit szeretne, hogy öt év múlva az Európai Unió a mainál fontosabb szerepet töltsön be, kevésbé fontos szerepet töltsön be, vagy hasonló szerepet töltsön be a mindennapi életében?
-------	---

	(211)	(212)
OLVASSA FEL	QA15a	QA15b
	VÉLEMÉNYE	KÍVÁNSÁGA
FONTOSABB	1	1
KEVÉSBÉ FONTOS	2	2
HASONLÓ	3	3
NT/NV	4	4

EB62.0 Q20a&b

QA16	Léteznek bizonyos félelmek Európa, az Európai Unió építésével kapcsolatban. A következőkben olyan dolgokat sorolok fel, amelyekről néhányan azt mondják, hogy tartanak tőle. Kérem, mondja meg ezek mindegyikéről, hogy jelenleg Ön tart-e ezektől, vagy sem?
------	---

	OLVASSA FEL	TART	NEM TART	NT/NV
(213)	1 A kisebb tagállamok vesztenek hatalmukból	1	2	3
(214)	2 Növekvő szervezett bűnözés és drogkereskedelem	1	2	3
(215)	3 A nyelvünket egyre kevesebbet használjuk	1	2	3
(216)	4 Országunk többet és többet fog fizetni az Európai Uniónak	1	2	3
(217)	5 Jóléti szolgáltatások elvesztése	1	2	3
(218)	6 A nemzeti azonosságtudat és kultúra elvesztése	1	2	3
(219)	7 Gazdasági válság	1	2	3
(220)	8 A munkahelyek áthelyezése olyan országokba, ahol alacsonyabbak a termelés költségei	1	2	3
(221)	9 Nagyobb nehézségek a magyar gazdálkodók számára	1	2	3
(222)	10 a Forint megszűnése	1	2	3

EB62.0 Q21

QA17	Ön körülbelül milyen gyakran...?
------	----------------------------------

MUTASSA A KÁRTYÁT!

	OLVASSA FEL A VALASZLEHETŐSÉGEKET!	mind en nap	több ször egy héte n	egys zer vagy kéts zer egy héte n	ritká bban	soha	NT/ NV
(223)	1 ...néz ismeretterjesztő adásokat a televízióban?	1	2	3	4	5	6
(224)	2 olvassa a híreket a napilapokban	1	2	3	4	5	6
(225)	3 hallgatja a híreket a rádióban	1	2	3	4	5	6

EB55.1 Q11

QA18	E skála segítségével kérem, mondja meg, mennyire ismeri Ön az Európai Uniót, annak politikáját, intézményeit?
------	---

MUTASSA A KÁRTYÁT!

(226-227)

SEMENNYIRE SEM					NAGYON JÓL ISMERI				
ISMERI									
1	2	3	4	5	6	7	8	9	10

NT/NV

11

EB62.0 Q22

QA19	Amikor az Európai Unióval, annak politikájával, intézményeivel kapcsolatos információt keres, az alábbi források közül melyeket használja? És mely másokat?
------	---

MUTASSA A KÁRTYÁT! TÖBB VÁLASZ LEHETSÉGES!

(228-239)

Megbeszélések	1,
Beszélgetések rokonokkal, barátokkal, kollégákkal	2,
Napilapok	3,
Egyéb újságok, magazinok	4,
Televízió	5,
Rádió	6,
Az Internet	7,
Könyvek, brosrák, szórólapok	8,
Egyéb (SPONTÁN)	9,
Sosem keresek ilyen információt, nem érdekel (SPONTÁN)	10,
Telefon	11,
NT/NV	12,

EB62.0 Q23 TREND MODIFIED

QA20a	Általában szólva, Ön szerint a magyar tömegtájékoztatás túl sokat, vagy nagyjából a megfelelő mértékben, vagy túl keveset beszél az Európai Unióról?
-------	--

EGY VÁLASZ LEHETSÉGES SORONKÉNT

	OLVASSA FEL A VÁLASZLEHETŐSÉGEKET!	túl sokat	nagyjából a megfelelő mértékben	túl keveset	NT/NV
--	------------------------------------	-----------	---------------------------------	-------------	-------

(240)	1	Televízió	1	2	3	4
(241)	2	Rádió	1	2	3	4
(242)	3	sajtó	1	2	3	4

EB62.0 Q25 TREND MODIFIED

QA20b	Es Ön szerint a magyar tömegtájékoztatás az Európai Uniót túl pozitívan, tárgyilagosan vagy túl negatívan mutatja be?
-------	---

EGY VÁLASZ LEHETSÉGES SORONKÉNT

	OLVASSA FEL A VÁLASZLEHETŐSÉGEKET!	túl pozitívan	objektíven/tárgyilagosan	túl negatívan	NT/NV
(243)	1 televízió	1	2	3	4
(244)	2 rádió	1	2	3	4
(245)	3 sajtó	1	2	3	4

EB62.0 Q26 TREND MODIFIED

QA21	Hallott már Ön a(z)
------	---------------------

	OLVASSA FEL A VÁLASZLEHETŐSÉGEKET	HALLOTT	NEM HALLOTT	NT/NV
(246)	1 Az Európai Parlamentről	1	2	3
(247)	2 Az Európai Bizottságról	1	2	3
(248)	3 az Európai Unió Tanácsáról	1	2	3
(249)	4 az Európai Közösségek Bíróságáról	1	2	3
(250)	5 az Európai Központi Bankról	1	2	3

EB62.0 Q27 TREND MODIFIED

QA22	Mit gondol, hogy ezek mindegyike fontos szerepet játszik vagy nem játszik fontos szerepet az Európai Unió életében?
------	---

	OLVASSA FEL A VÁLASZLEHETŐSÉGEKET	FONTOS SZEREPE T JÁTSZIK	NEM JÁTSZIK FONTOS SZEREPE T	NT/NV
(251)	1 Az Európai Parlament	1	2	3
(252)	2 Az Európai Bizottság	1	2	3
(253)	3 az Európai Unió Tanácsa	1	2	3
(254)	4 az Európai Közösségek Bírósága	1	2	3
(255)	5 az Európai Központi Bank	1	2	3

EB62.0 Q28 TREND MODIFIED

QA23	Most kérem, mondja meg e szervezetek, intézmények mindegyikéről, hogy Ön inkább bízik bennük, vagy inkább nem bízik bennük?
------	---

	OLVASSA FEL!	INKÁBB BÍZIK	INKÁBB NEM BÍZIK	NT/NV
--	--------------	-----------------	------------------------	-------

(256)	1	Az Európai Parlament	1	2	3
(257)	2	Az Európai Bizottság	1	2	3
(258)	3	az Európai Unió Tanácsa	1	2	3
(259)	4	az Európai Közösségek Bírósága	1	2	3
(260)	5	az Európai Központi Bank	1	2	3

EB62.0 Q29 TREND MODIFIED

QA24	Kérem, mondja meg a következő Európai Unióval kapcsolatos állítások mindegyikéről, hogy Ön szerint azok igazak vagy hamisak?
------	--

	OLVASSA FEL!	IGAZ	HAMIS	NT/NV
--	--------------	------	-------	-------

(261)	1	Az Európai Uniónak jelenleg 15 tagországa van	1	2	3
(262)	2	Az Európai Parlament tagjait az Európai Unió polgárai közvetlenül választják	1	2	3
(263)	3	Az Európai Uniónak van saját himnusza	1	2	3
(264)	4	Az utolsó Európai Parlamenti választásokat 2002 júniusában tartották	1	2	3

EB62.0 Q30 TREND MODIFIED

QA26	Mit gondol, mi az a két legfontosabb probléma, amelyekkel ma Magyarország szembe néz?
------	---

MUTASSA A KÁRTYÁT - OLVASSA FEL - MAXIMUM 2 VÁLASZ LEHETSÉGES!
--

(269-284)

Bűnözés	1,
Tömegközlekedés	2,
Gazdasági helyzet	3,
Emelkedő árak/Infláció	4,
Adózás	5,
Munkanélküliség	6,
Terrorizmus	7,
Védelem, külpolitika	8,
Lakásügy	9,
Bevándorlás	10,
Egészségügyi ellátórendszer	11,
Az oktatási rendszer	12,
Nyugdíjak	13,
Környezetvédelem	14,
Más (SPONTÁN)	15,
NT/NV	16,

EB62.0 Q33

QA27	Mit gondol, Magyarországon a következők tekintetében az Európai Unió inkább pozitív szerepet játszik, inkább negatív szerepet játszik, vagy olyan szerepet játszik, amely se nem pozitív, se nem negatív?
------	---

	OLVASSA FEL!	Pozitív szerep	Negatív szerep	Se pozitív, se negatív szerep	NT/NV
(285)	1 Bűnözés elleni küzdelem	1	2	3	4
(286)	2 Tömegközlekedés	1	2	3	4
(287)	3 Gazdasági helyzet	1	2	3	4
(288)	4 Emelkedő árak, infláció	1	2	3	4
(289)	5 Adózás	1	2	3	4
(290)	6 Munkanélküliség elleni küzdelem	1	2	3	4
(291)	7 Terrorizmus elleni küzdelem	1	2	3	4
(292)	8 Védelem és külpolitika	1	2	3	4
(293)	9 Lakásügy	1	2	3	4
(294)	10 Bevándorlás	1	2	3	4
(295)	11 Egészségügyi ellátórendszer	1	2	3	4
(296)	12 Az oktatási rendszer	1	2	3	4
(297)	13 Nyugdíjak	1	2	3	4
(298)	14 Környezetvédelem	1	2	3	4

EB62.0 Q34 TREND MODIFIED

QA28	Mi a véleménye a következő kijelentésekkel kapcsolatban? Kérem, mindegyik állításról mondja meg, hogy támogatja vagy ellenzi azt.
------	---

	OLVASSA FEL! ROTÁLJA A FEOLVASÁS SORRENDJÉT!	TÁMOGA TJA	ELLENZI	NT/NV
(299)	1 Európai Monetáris Unió, egyetlen közös fizetőeszközzel, az euróval	1	2	3
(300)	2 Más országokkal szembeni egységes, közös külpolitika az Európai Unió tagországaiban	1	2	3
(301)	3 Közös védelmi és biztonsági politika az Európai Unió tagországaiban	1	2	3
(302)	4 Az Európai Unió további országokkal való bővítése a következő években	1	2	3
(303)	5 Alkotmány az Európai Unió számára	1	2	3
(304)	6 Európa építési sebessége gyorsabb egyes országokban, mint más országokban	1	2	3
(305)	7 Gyermekes iskolai oktatása az Európai Unió intézmények működéséről	1	2	3

EB62.0 Q36 TREND MODIFIED

QA29	Az alábbi területek közül Ön szerint az Európai Uniónak melyik hármat kellene kiemelt fontosságúként kezelnie?
------	--

MUTASSA FEL A KÁRTYÁT– OLVASSA FEL – MAX. 3 VÁLASZ

	(306-323)
Az új tagországok befogadása	1,
Az Európai Unióról magáról, annak politikájáról, intézményeiről szóló bővebb felvilágosítás segítségével közelebb kerülni az európai polgárokhoz	2,
A közös európai fizetőszköz, az Euró sikeres bevezetése	3,
A szegénység és a társadalmi kirekesztettség elleni küzdelem	4,
A környezet védelme	5,
Az élelmiszer termékek minőségének garantálása	6,
A fogyasztók védelme, és más termékek minőségének garantálása	7,
A munkanélküliség elleni küzdelem	8,
Az Európai Unió szervezetének és működésének reformja	9,
A szervezett bűnözés és a kábítószer-kereskedelem elleni küzdelem	10,
Az Európai Unió politikai és diplomáciai fontosságának erősítése világszerte	11,
A béke és biztonság fenntartása Európában	12,
Az egyének jogainak garantálása és a demokratikus elvek tiszteletben tartása Európa-szerte	13,
Terrorizmus elleni küzdelem	14,
Az illegális bevándorlás elleni küzdelem	15,
Egyéb (SPONTÁN)	16,
Egyik sem (SPONTÁN)	17,
NT/NV	18,

EB62.0 Q37

QA30	A következő két állítás közül melyikkel ért a leginkább egyet?
------	--

OLVASSA FEL A VÁLASZLEHETŐSÉGEKET! EGY VÁLASZ LEHETSÉGES

	(324)
Figyelembe véve a politikai célkitűzéseket, az Európai Uniónak több pénzügyi eszközzel kellene rendelkeznie	1
Az Európai Unió politikai célkitűzései nem támasztják alá az Unió költségvetésének emelését	2
NT/NV	3

EB63.4 NEW

QA31	Ön szerint a következők közül melyikre költ a Európai Unió költségvetése a legtöbbet?
------	---

MUTASSA A KÁRTYÁT! OLVASSA FEL A VÁLASZLEHETŐSÉGEKET! EGY VÁLASZ LEHETSÉGES!

	(325)
Foglalkoztatás és szociális ügyek	1
Mezőgazdaság	2
Tudományos kutatások	3
Regionális segélyek	4
Külpolitika és az Európai Unió kívüli országok segélyezése	5
Adminisztrációs és személyi költségek, irodák	6
Más (SPONTÁN)	7
NT/NV	8

EB62.0 Q38

QA32	Az Európai Uniónak már van Közös Kül- és Biztonsági Politikája és Közös Európai Biztonsági és Védelmi Politikája. Most arról folyik a vita, hogy mennyire kell ezeket továbbfejleszteni. Kérem, a következő állítások mindegyikéről mondja meg, hogy inkább egyetért vagy inkább nem ért egyet azokkal
------	--

	OLVASSA FEL - ROTÁLJA A FELOLVASÁS SORRENDJÉT!	Inkább egyetért	Inkább nem ért egyet	NT/NV
--	--	-----------------	----------------------	-------

(326)	1	Az Európai Uniónak legyen egy gyors reagálású hadtestje, amit nemzetközi válságok esetén gyorsan a helyszínre lehet küldeni	1	2	3
(327)	2	A nemzetközi válságok esetén az Európai Unió tagállamainak egységes álláspontot kellene kialakítaniuk	1	2	3
(328)	3	Az Európai Uniónak legyen saját külügyminisztere aki szószólója lehetne a közös Európai Unió álláspontnak	1	2	3
(329)	4	Az Európai Unió legyen tagja az ENSZ Biztonsági Tanácsának	1	2	3
(330)	5	Az Európai Unió külpolitikája legyen független az Egyesült Államok külpolitikájától	1	2	3
(331)	6	Az Európai Uniónak azon kell hogy dolgoznia, hogy garantálja az emberi jogokat a világban, még ha ez ellentétes is néhány más állam akaratával	1	2	3
(332)	7	Az Európai Uniónak legyen egységes bevándorlási politikája az Európai Unión kívüli nemzetek irányában	1	2	3
(333)	8	Az Európai Uniónak legyen egy egységes menekültügyi politikája a menekültek számára	1	2	3

EB62.0 Q39 TREND MODIFIED

QA33a	Mit mondana, véleménye szerint az Egyesült Államok inkább pozitív, inkább negatív vagy se nem pozitív se nem negatív szerepet tölt be a következők tekintetében..?
-------	--

	OLVASSA FEL!	POZITÍV	NEGATÍV	SEM POZITÍV, SEM NEGATÍV	NT/NV
--	--------------	---------	---------	--------------------------	-------

(334)	1	Béke a világban	1	2	3	4
(335)	2	Terrorizmus elleni küzdelem	1	2	3	4
(336)	3	A világgazdaság növekedése	1	2	3	4
(337)	4	A világban tapasztalható szegénység elleni küzdelem	1	2	3	4
(338)	5	Környezetvédelem	1	2	3	4

EB62.0 Q41

QA33b	Mit mondana, véleménye szerint az Európai Unió inkább pozitív szerepet, inkább negatív szerepet vagy se nem pozitív se nem negatív szerepet tölt be a következők tekintetében..?
-------	--

	OLVASSA FEL!	POZITÍV	NEGATÍV	SEM POZITÍV, SEM NEGATÍV	NT/NV
--	--------------	---------	---------	-----------------------------------	-------

(339)	1	Béke a világban	1	2	3	4
(340)	2	Terrorizmus elleni harc	1	2	3	4
(341)	3	A világgazdaság növekedése	1	2	3	4
(342)	4	A világban tapasztalható szegénység elleni küzdelem	1	2	3	4
(343)	5	Környezetvédelem	1	2	3	4

EB62.0 Q42

QA33c	Általában véve, összehasonlítva az öt évvel ezelőtti helyzettel, kijelenthető-e, hogy az Európai Unió a nemzetközi szintén...vált?
-------	--

OLVASSA FEL A VÁLASZLEHETŐSÉGEKET! EGY VÁLASZ LEHETSÉGES
--

	(344)
fontosabbá	1
kevésbé fontosá	2
ugyanolyan fontos	3
NT/NV	4

EB63.4 NEW

QA34a	Mindent egybevetve, azzal, ahogyan Magyarországon a demokrácia működik, Ön ... ?
-------	--

QA34b	Mindent egybevetve, azzal, ahogyan az Európai Unióban a demokrácia működik, Ön ... ?
-------	--

MUTASSA A KÁRTYÁT!

	(345)	(346)
OLVASSA FEL!	QA34a	QA34b
	Magyarországon	az Európai Unióban
NAGYON ELÉGEDETT	1	1
INKÁBB ELÉGEDETT	2	2
NEM NAGYON ELÉGEDETT	3	3
EGYÁLTALÁN NEM ELÉGEDETT	4	4
NT/NV	5	5

EB62.0 Q44a&b

QA35	Az emberek különböző mértékben kötődhetnek a városukhoz vagy falujukhoz, a régiójukhoz, az országukhoz, Európához. Kérem, mondja meg, mennyire kötődik Ön ...
------	---

MUTASSA A KÁRTYÁT A SKÁLÁVAL!

	OLVASSA FEL!	NAGYON KÖTŐDIK	ELÉGGÉ KÖTŐDIK	NEM NAGYON KÖTŐDIK	EGYÁLTÁ LÁN NEM KÖTŐDIK	NT/NV
(347)	1 városához/falujához?	1	2	3	4	5
(348)	2 a régiójához ?	1	2	3	4	5
(349)	3 Magyarországhoz?	1	2	3	4	5
(350)	4 Európához?	1	2	3	4	5

EB62.0 Q47

QA36	A következő kifejezések mindegyikénél kérem mondja meg, hogy Önben nagyon pozitív, inkább pozitív, inkább negatív vagy nagyon negatív érzelmet ébreszt?
------	---

MUTASSA A KÁRTYÁT A FOKOZATOKKAL! ROTÁCIÓS RENDBEN OLVASSA!

		nagyon pozitív	inkább pozitív	inkább negatív	nagyon negatív	NT/NV
(351)	1 vállalat	1	2	3	4	5
(352)	2 monopólium	1	2	3	4	5
(353)	3 versenyképesség	1	2	3	4	5
(354)	4 szociális biztonság	1	2	3	4	5
(355)	5 szabadkereskedelem	1	2	3	4	5
(356)	6 protekcionizmus	1	2	3	4	5
(357)	7 globalizáció	1	2	3	4	5
(358)	8 közszolgálat	1	2	3	4	5
(359)	9 szakszervezetek	1	2	3	4	5
(360)	10 reformok	1	2	3	4	5

EB63.4 NEW

Térjünk át más témára!

QB1	A következő három lehetőség közül Ön melyiket részesítené előnyben az Európai Unió közvetlen jövőjével kapcsolatban?
-----	--

MUTASSA A KÁRTYÁT - OLVASSA FEL A VÁLASZLEHETŐSÉGEKET - EGY VÁLASZ LEHETSÉGES

	(361)
Az Európai Uniónak bővülnie kellene, és be kellene fogadnia az összes olyan országot, amely csatlakozni kíván.	1
Az Európai Uniónak bővülnie kellene, és csak bizonyos csatlakozni kívánó országokat kellene befogadnia	2
Az Európai Uniónak nem kellene bővülnie	3
Egyik sem (SPONTÁN)	4
NT/NV	5

EB59.1 Q46

QB2	A következő országok mindegyikénél kérem mondja meg, hogy támogatná-e vagy sem jövőbeni Európai Unió tagságukat?
-----	--

ROTÁLJA A FEOLVASÁS SORRENDJÉT!

	OLVASSA FEL A VÁLASZLEHETŐSÉGEKET!	támogatja	ellenzi	NT/NV
(362)	1 Svájc	1	2	3
(363)	2 Norvégia	1	2	3
(364)	3 Bosznia-Hercegovina	1	2	3
(365)	4 Horvátország	1	2	3
(366)	5 A hajdani Macedónia Délszláv Köztársaság (FYROM)	1	2	3
(367)	6 Szerbia és Montenegró	1	2	3
(368)	7 Izland	1	2	3
(369)	8 Albánia	1	2	3
(370)	9 Bulgária	1	2	3
(371)	10 Románia	1	2	3
(372)	11 Ukrajna	1	2	3
(373)	12 Törökország	1	2	3

EB58.1 Q41&Q42 TREND MODIFIED

QB3	A következő állítások mindegyikénél kérem jelezze, hogy Ön teljes mértékben egyetért vele, inkább egyetért vele, inkább nem ért egyet vagy egyáltalán nem ért egyet vele.
-----	---

MUTASSA A KÁRTYÁT!

		teljes mértékben egyetért	inkább egyetért	inkább nem ért egyet	egyáltalán nem ért egyet	NT/NV
(374)	1 Törökország földrajzi szempontból részben Európához tartozik.	1	2	3	4	5
(375)	2 Törökország történelmileg részben Európához tartozik.	1	2	3	4	5
(376)	3 Törökországnak az Európai Unióhoz való csatlakozása megerősítené a térségben a biztonságot.	1	2	3	4	5
(377)	4 Törökországnak Európai Unióhoz való csatlakozása elősegítené az európai és a muzulmán értékek kölcsönös megértését.	1	2	3	4	5
(378)	5 Törökország és az Európai Unió Tagállamai közötti kulturális különbségek túl nagyok ahhoz, hogy a csatlakozás létrejöhessen	1	2	3	4	5
(379)	6 Törökország csatlakozása elősegítené az előregedő európai népesség megifjodását.	1	2	3	4	5
(380)	7 Törökország csatlakozása azt a kockázatot hordozza, hogy megindulna a bevándorlás az Európai Unió fejlettebb országai felé.	1	2	3	4	5
(381)	8 Ahhoz, hogy Törökország kb. tíz éven belül csatlakozhasson az Európai Unióhoz, következetesen tiszteletben kellene tartania az emberi jogokat.	1	2	3	4	5
(382)	9 Ahhoz, hogy Törökország kb. tíz éven belül csatlakozhasson az EU-hoz, jelentősen javítania kellene a gazdasági helyzetén	1	2	3	4	5

Most térjünk át egy másik témakörre!

QC1 Ön személyesen hallott már az Európai Unió Alkotmányáról?

OLVASSA FEL! EGY VÁLASZ LEHETÉSEGES!

		(383)
Igen, és általánosságban ismeri a tartalmát.		1
Igen, de nagyon keveset tud a tartalmáról.		2
Nem.		3

EB62.1 QA1 TREND SLIGHTLY MODIFIED

MINDENKITŐL KÉRDEZZE!

QC5 Kérem, döntse el a következő állításokról, hogy azok az Ön véleménye szerint igazak, vagy hamisak. Az Európai Alkotmányban szerepel, hogy ...

	OLVASSA FEL!	igaz	hamis	NT/NV
(415)	1 Az Európai Unióban létrejön az európai külügyminiszter posztja.	1	2	3
(416)	2 Legalább egymillió európai polgár szükséges ahhoz, hogy egy új törvény bevezetését kezdeményezzék.	1	2	3
(417)	3 Az Európai Tanács elnökét az európai állampolgárok közvetlenül választják meg.	1	2	3
(418)	4 Egy közvetlen európai adó kerül bevezetésre.	1	2	3
(419)	5 A nemzeti állampolgárság intézménye megszűnik.	1	2	3
(420)	6 Egy tagállam, ha úgy kívánja, kiléphet az Európai Unióból.	1	2	3

EB62.1 QA5 TREND SLIGHTLY MODIFIED

QC6 Az Európai Alkotmánnyal kapcsolatban Ön a következők közül melyiket tekinti a leghitelesebb információforrásnak?

MUTASSA A KÁRTYÁT! OLVASSA FEL! EGYETLEN VÁLASZ LEHETÉSEGES!

	(421-422)
Az Európai Bizottságot	1
Az Európai Parlamentet	2
A magyar kormányt	3
A magyar politikai pártokat	4
A helyi képviselőket	5
A magyar vallási / felekezeti szervezeteket	6
Az újságírókat	7
A szakszervezeteket	8
A fogyasztói testületeket	9
Hozzá tartozóit, barátait	10
Egyéb (SPONTÁN VÁLASZ)	11
NT/NV	12

EB62.1 QA6 TREND SLIGHTLY MODIFIED

MINDENKITŐL KÉRDEZZE!

MINDENKITŐL KÉRDEZZE!

QC8	A következő állítások mindegyikénél kérem jelezze, hogy Ön teljes mértékben egyetért vele, inkább egyetért vele, inkább nem ért egyet vagy egyáltalán nem ért egyet vele. Ha az összes tagállam jóváhagyja azt a szerződést, amely létrehozza az Európai Alkotmányt, ennek eredményeként az Európai Unióban...
-----	--

EGY VÁLASZ LEHETSÉGES SORONKÉNT

	OLVASSA FEL A VÁLASZLEHETŐSÉGEKET	teljes mértékben egyetért	inkább egyetért	inkább nem ért egyet	egyáltalán nem ért egyet	NT/NV
(425)	1 nagyobb mértékű lesz a demokrácia	1	2	3	4	5
(426)	2 nagyobb lesz a hatékonyság	1	2	3	4	5
(427)	3 jobb lesz az átláthatóság	1	2	3	4	5

EB63.4 NEW

QC9	A következő állítások mindegyikénél kérem jelezze, hogy Ön teljes mértékben egyetért vele, inkább egyetért vele, inkább nem ért egyet vagy egyáltalán nem ért egyet vele. Ha az összes tagállam jóváhagyja azt a szerződést, amely létrehozza az Európai Alkotmányt, ennek eredményeként az Európai Unió ...
-----	--

EGY VÁLASZ LEHETSÉGES SORONKÉNT

	OLVASSA FEL A VÁLASZLEHETŐSÉGEKET	teljes mértékben egyetért	inkább egyetért	inkább nem ért egyet	egyáltalán nem ért egyet	NT/NV
(428)	1 erősebb lesz a világban	1	2	3	4	5
(429)	2 gazdaságilag versenyképesebbé lesz	1	2	3	4	5
(430)	3 szociálisan érzékenyebb lesz	1	2	3	4	5

EB63.4 NEW

MOST TÉRJÜNK ÁT EGY MÁSIK TÉMARA!

QD1 Hogyan ítelné meg a jelenlegi helyzetet a következő területeken?

MUTASSA A KÁRTYÁT!

	OLVASSA FEL	Nagyon jó	Inkább jó	Inkább rossz	Nagyon rossz	NT/NV
(431)	1 A magyar gazdaság helyzete	1	2	3	4	5
(432)	2 Az európai gazdaság helyzete	1	2	3	4	5
(433)	3 A foglalkoztatottság helyzete Magyarországon	1	2	3	4	5
(434)	4 A környezet állapota Magyarországon	1	2	3	4	5
(435)	5 A szociális ellátottság helyzete Magyarországon	1	2	3	4	5
(436)	6 Az Ön életminősége	1	2	3	4	5
(437)	7 Az Ön anyagi helyzete	1	2	3	4	5

EB62.1 QB1

QD2 Kérem, a következő területekről mondja meg, hogy Ön szerint azok állapota Magyarországon az Európai Unió átlagánál jobbak, vagy pedig rosszabbak!

MUTASSA A KÁRTYÁT!

	OLVASSA FEL	Sokkal jobb	Valamennyivel jobb	Valamennyivel kevésbé jó	Határozottan kevésbé jó	Ugyanolyan (SPONTÁN)	NT/NV
(438)	1 A magyar gazdaság helyzete	1	2	3	4	5	6
(439)	2 A foglalkoztatottság helyzete Magyarországon	1	2	3	4	5	6
(440)	3 A környezet állapota Magyarországon	1	2	3	4	5	6
(441)	4 A szociális ellátottság helyzete Magyarországon	1	2	3	4	5	6
(442)	5 az oktatási rendszer	1	2	3	4	5	6
(443)	6 A magyar életszínvonal	1	2	3	4	5	6

EB62.1 QB2 TREND MODIFIED

QD3	Ön szerint öt év múlva az alábbi területeken jobb, vagy kevésbé jó lesz a helyzet a mostanihoz képest?
-----	--

MUTASSA A KÁRTYÁT!

	OLVASSA FEL	Sokk al jobb lesz	Vala men nyive l jobb lesz	Vala men nyive l kevé sbé lesz jó	Hatá rozot tan kévé sbé lesz jó	Ugya noly an lesz, mint most (SP ONT ÁN)	NT/ NV
--	-------------	----------------------------	---	--	---	--	-----------

(444)	1	A magyar gazdaság helyzete	1	2	3	4	5	6
(445)	2	Az európai gazdaság helyzete	1	2	3	4	5	6
(446)	3	A foglalkoztatottság helyzete Magyarországon	1	2	3	4	5	6
(447)	4	A környezet állapota Magyarországon	1	2	3	4	5	6
(448)	5	A szociális ellátottság helyzete Magyarországon	1	2	3	4	5	6
(449)	6	Az Ön életminősége	1	2	3	4	5	6

EB62.1 QB3

QD4	Általában véve Ön szerint a jelenlegi európai átlagéleltszínvonal jobb, vagy rosszabb, mint ... (HELYETTESÍTSE BE AZ ÁLLAMOKAT!)?
-----	--

MUTASSA A KÁRTYÁT

	OLVASSA FEL	Sokk al jobb	Vala men nyive l jobb	Vala men nyive l kevé sbé lesz jó	Hatá rozot tan kévé sbé lesz jó	Ugya noly an (SP ONT ÁN)	NT/ NV
--	-------------	--------------------	-----------------------------------	--	---	---	-----------

(450)	1	az Egyesült Államokban?	1	2	3	4	5	6
(451)	2	Japánban?	1	2	3	4	5	6
(452)	3	Kínában?	1	2	3	4	5	6
(453)	4	Indiában?	1	2	3	4	5	6

EB62.1 QB4

QD5a	Ön szerint az európai gazdaság jobban, rosszabbul vagy pedig ugyanúgy teljesít, mint ... (HELYETTESÍTSE BE A KÖVETKEZŐKET!)?
------	---

MUTASSA A KÁRTYÁT!

	OLVASSA FEL	Jobban teljesít	Roszbabbul teljesít	Ugyanúgy teljesít	NT/NV
(454)	1 az amerikai gazdaság?	1	2	3	4
(455)	2 Japán gazdasága?	1	2	3	4
(456)	3 Kína gazdasága?	1	2	3	4
(457)	4 India gazdasága?	1	2	3	4

EB62.1 QB5

QD5b	A következő területek mindegyikénél kérem jelezze, hogy Ön szerint az Európai Unió előrébb tart, lemaradásban van, vagy egy szinten van az Egyesült Államokkal.
------	---

MUTASSA A KÁRTYÁT - EGY VÁLASZ LEHETSÉGES SORONKÉNT

	OLVASSA FEL A VÁLASZLEHETŐSÉGEKET	előrébb tart	lemaradásban van	egy szinten van	NT/NV
(458)	1 tudományos kutatás	1	2	3	4
(459)	2 orvosi kutatás	1	2	3	4
(460)	3 környezetvédelem	1	2	3	4
(461)	4 Innovatív technológiai fejlesztések	1	2	3	4
(462)	5 egészségügyi rendszer	1	2	3	4
(463)	6 oktatás	1	2	3	4
(464)	7 szociális egyenlőtlenségek elleni küzdelem	1	2	3	4
(465)	8 munkanélküliség elleni küzdelem	1	2	3	4
(466)	9 hátrányos megkülönböztetés elleni küzdelem	1	2	3	4
(467)	10 vállalat alapítás	1	2	3	4

EB63.4 NEW

QD6	A kereskedelem globalizációjának több következménye van. Önnek mi jut eszébe először a "globalizáció" szó hallatán?
-----	---

OLVASSA FEL - EGY VÁLASZ LEHETSÉGES!

(468)

Olyan lehetőségek, amelyek új piacot teremtenek a magyar vállalatok számára.	1
Külföldi befektetések Magyarországon.	2
Bizonyos vállalatok kihelyezése olyan országokba, ahol olcsóbb a munkaerő.	3
Fokozódó verseny a magyar cégek számára.	4
Egyéb (SPONTÁN VÁLASZ)	5
NT/NV	6

EB62.1 QB10

QD7	A következő két vélemény közül Ön melyiket érzi önmagához közelebb állónak? Általában véve azoknak a vállalatoknak, amelyek termelésüket új helyszínre helyezik át...
-----	---

OLVASSA FEL A VÁLASZLEHETŐSÉGEKET! - EGY VÁLASZ LEHETSÉGES

(469)

nincs más lehetőségük ha el akarják kerülni a cég bezárását	1
mindenekelőtt a nyereségük növelése a cél	2
NT/NV	3

EB63.4 NEW

QD8	A következő állítások közül Ön melyeket részesítené előnyben az európai gazdaság teljesítőképességének javítása érdekében?
-----	--

OLVASSA FEL - MAX. 3 VÁLASZ LEHETSÉGES!

(470-477)

A törvényes munkaidő hosszának növelése	1,
Oktatás és szakképzés javítása	2,
Befektetés kutatás-fejlesztésbe és innovációba	3,
Cégek, vállalkozások alapításának könnyítése	4,
Hatékonyabb energiafelhasználás	5,
Befektetés közlekedési infrastruktúrába (pl. autópályák, vasutak, stb.)	6,
Egyéb (SPONTÁN VÁLASZ)	7,
NT/NV	8,

EB62.1 QB11 TREND SLIGHTLY MODIFIED

QD9	Véleménye szerint az elkövetkezendő öt éven belül az Európai Unió képes lesz-e arra, hogy a világ első számú gazdasági hatalmává váljék?
-----	--

OLVASSA FEL - EGY VÁLASZ LEHETSÉGES

(478)

Igen, biztosan.	1
Igen, valószínűleg.	2
Valószínűleg nem.	3
Biztosan nem.	4
NT/NV	5

EB62.1 QB13

Demográfia

Mindenkit kérdezzen!

D1 Politikai kérdésekben az emberek gyakran beszélnek "jobb" és "bal" oldalról. Ezen a skálán hol helyezné el nézeteit?

MUTASSA A KÁRTYÁT! NE OLVASSA FELI - HA A KÉRDEZETT GONDOLKODIK, KÉRDEZZE ÚJRA!

(495-496)

BAL					JOBB				
1	2	3	4	5	6	7	8	9	10

MEGTAGADJA 11

NEM TUDJA 12

EB63.3 D1

D.2.-D.6. KÉRDÉS NINCS

D7 Megmondaná melyik felel meg a legjobban az Ön jelenlegi családi állapotának?

MUTASSA A KÁRTYÁT - OLVASSA - EGY VÁLASZ LEHETSÉGES

(497-498)

házas	1
újr házasodott	2
hajadon/nőtlen, jelenleg partnerével él	3
hajadon/nőtlen, sosem élt partnerrel	4
hajadon/nőtlen, régebben partnerrel élt együtt, de most egyedül van	5
elvált	6
házas, de külön élő	7
özvegy	8
más (SPONTÁN)	9
NT/NV (SPONTÁN)	10

EB63.3 D7

D8 Hány éves korában fejezte be Ön a nappali iskoláit?

AMENNYIBEN A VÁLASZADÓ MÉG TANUL, KÓDOLJON '00'-ÁT, HA NINCS NAPPALI ISKOLÁJA KÓDOLJON 98-AT, HA NT 99

(499-500)

--	--

EB63.3 D8

NINCS D.9.-ES KÉRDÉS

D10	A kérdezett neme
-----	------------------

	(501)
Férfi	1
Nő	2

EB63.3 D10

D11	Hány éves Ön? (502-503)
-----	----------------------------

--	--

EB63.3 D11

NINCS D12-D14-ES KÉRDÉS

A D15B KÉRDÉST CSAK AZOKTÓL KÉRDEZZE, AKIKNEK NINCS JELENLEG FIZETETT MUNKÁJA - 1-4-ES KÓD A D15A-NÁL

D15a Mi az Ön jelenlegi foglalkozása?

D15b Volt Önnek valamilyen fizetett munkája? Mi volt az Ön utolsó foglalkozása?

	(504-505)	(506-507)
	D15a	D15b
	JELENLEGI	LEGUTÓBBI
	FOGLALKOZÁS	FOGLALKOZÁS
	A	A
NEM DOLGOZIK		
A szokásos háztartás körüli dolgokért, bevásárlásért felelős, vagy nincs foglalkozása, nem dolgozik	1	
Diák	2	
Munkanélküli, vagy ideiglenesen nem dolgozik	3	
Nyugdíjas, vagy betegség miatt munkaképtelen	4	
ÖNÁLLÓ		
Mezőgazdasági gazdálkodó	5	5
Halász	6	6
Önálló magasan képzett értelmiségi (pl.: jogász, orvos, mérnök, könyvelő, ...)	7	7
Bolttulajdonos, kisiparos, egyéb önálló	8	8
Cégtulajdonos (teljes mértékben, vagy partnerként)	9	9
ALKALMAZOTT		
Alkalmazott magasan képzett értelmiségi (jogász, orvos, mérnök, könyvelő ...)	10	10
Felső vezető, igazgató, vezérigazgató, általános igazgató vagy ezek helyettesei	11	11
Középvezető, egyéb vezető (osztályvezető, főosztályvezető, tanár, technikus)	12	12
Irodai munkát végző alkalmazott	13	13
Alkalmazott, aki nem irodai munkát végez, hanem utazik, pl.: kereskedő, sofőr, utazó ügynök stb.	14	14
Szolgáltatás, közszolgáltatás {11}(pl. kórház, étterem, rendőrség, tűzoltóság, ...)	15	15
Csoportvezető, művezető	16	16
Szakmunkás	17	17
Segédmunkás, házi személyzet	18	18
SOHA NEM VÉGZETT FIZETETT MUNKÁT		19

EB63.3 D15a D15b

NINCS D16-D24-ES KÉRDÉS													
D25	Mit mondana, Ön ... ?												
OLVASSA FEL													
(508)													
	<table border="1" style="width: 100%; border-collapse: collapse;"> <tr> <td style="width: 80%;">faluban, falusias településen él, vagy</td> <td style="width: 20%; text-align: center;">1</td> </tr> <tr> <td>kis, esetleg közepes méretű városban, vagy</td> <td style="text-align: center;">2</td> </tr> <tr> <td>nagyvárosban él?</td> <td style="text-align: center;">3</td> </tr> <tr> <td>NT/NV</td> <td style="text-align: center;">4</td> </tr> </table>	faluban, falusias településen él, vagy	1	kis, esetleg közepes méretű városban, vagy	2	nagyvárosban él?	3	NT/NV	4				
faluban, falusias településen él, vagy	1												
kis, esetleg közepes méretű városban, vagy	2												
nagyvárosban él?	3												
NT/NV	4												
EB63.3 D25													
NINCS D26-D39-ES KÉRDÉS													
D40a	Megmondaná kérem, hogy...? a) Hány 15 évnél idősebb személy él Önnel egy háztartásban önmagát is beleértve?												
ÍRJA BE A SZÁMOT!													
(509-510)													
<table border="1" style="display: inline-table; width: 100px; height: 20px;"> <tr> <td style="width: 50%;"></td> <td style="width: 50%;"></td> </tr> </table>													
EB63.3 D40a													
D40b	Hány 10 év alatti gyermek él Önnel egy háztartásban?												
ÍRJA BE A SZÁMOT!													
(511-512)													
<table border="1" style="display: inline-table; width: 100px; height: 20px;"> <tr> <td style="width: 50%;"></td> <td style="width: 50%;"></td> </tr> </table>													
EB63.3 D40b													
D40c	Hány 10 és 14 év közötti gyermek él Önnek egy háztartásban?												
ÍRJA BE A SZÁMOT!													
(513-514)													
<table border="1" style="display: inline-table; width: 100px; height: 20px;"> <tr> <td style="width: 50%;"></td> <td style="width: 50%;"></td> </tr> </table>													
EB63.3 D40c													
D41	Ön személy szerint hol született?												
MUTASSA A KÁRTYÁT - OLVASSA FEL - EGY VÁLASZ LEHETSÉGES													
(515)													
	<table border="1" style="width: 100%; border-collapse: collapse;"> <tr> <td style="width: 80%;">Magyarországon</td> <td style="width: 20%; text-align: center;">1</td> </tr> <tr> <td>Egy másik Európai Unió tagországban</td> <td style="text-align: center;">2</td> </tr> <tr> <td>Európában, de az Európai Unión kívül</td> <td style="text-align: center;">3</td> </tr> <tr> <td>Ázsiában, Afrikában vagy Latin Amerikában</td> <td style="text-align: center;">4</td> </tr> <tr> <td>Észak-Amerikában, Japánban vagy Óceániában</td> <td style="text-align: center;">5</td> </tr> <tr> <td>MEGTAGADJA (SPONTÁN)</td> <td style="text-align: center;">6</td> </tr> </table>	Magyarországon	1	Egy másik Európai Unió tagországban	2	Európában, de az Európai Unión kívül	3	Ázsiában, Afrikában vagy Latin Amerikában	4	Észak-Amerikában, Japánban vagy Óceániában	5	MEGTAGADJA (SPONTÁN)	6
Magyarországon	1												
Egy másik Európai Unió tagországban	2												
Európában, de az Európai Unión kívül	3												
Ázsiában, Afrikában vagy Latin Amerikában	4												
Észak-Amerikában, Japánban vagy Óceániában	5												
MEGTAGADJA (SPONTÁN)	6												
EB63.3 D41													

D42	A következő állítások közül melyik jellemző Önre?
-----	---

MUTASSA A KÁRTYÁT - OLVASSA FEL - EGY VÁLASZ LEHETSÉGES

(516)

Az Ön édesanyja és édesapja Magyarországon született	1
Egyik szülője Magyarországon született, a másik az EU egy másik tagországában	2
Mind édesapja és édesanyja egy másik EU tagországban született	3
Egyéb eset (SPONTÁN)	4
NT/Megtagadja (SPONTÁN)	5

EB63.3 D42

D43a	Van vezetékes/vonalas telefon a háztartásban?
------	---

D43b	Van Önnek mobiltelefonja?
------	---------------------------

(517)

(518)

	D43a	D43b
	VEZETÉKES	MOBIL
Igen	1	1
Nem	2	2

EB63.3 D43a&b TREND MODIFIED

D44	Ön valamely valláshoz tartozónak vallja magát? (HA IGEN) Melyikhez?
-----	---

NE OLVASSA FEL A VÁLASZLEHETŐSÉGEKET - MUTASSA A KÁRTYÁT - ELŐRE KÓDOLT LISTA - EGY VÁLASZ LEHETSÉGES

(519-520)

katolikus	1
ortodox, görögkeleti	2
protestáns	3
egyéb keresztény	4
zsidó	5
muzulmán	6
szikh	7
buddhista	8
hindu	9
ateista / istentagadó	10
nem vallásos / szabadgondolkodó	11
egyéb (SPONTÁN)	12
NT/NV	13

EB63.1 D44 TREND

D45	Az esküvőket és temetéseket leszámítva - milyen gyakran jár Ön vallási szertartásokra?
-----	--

MUTASSA A KÁRTYÁT - OLVASSA FEL - EGY VÁLASZ LEHETSÉGES

(521)

több mint heti egy alkalommal	1
hetente egyszer	2
kb. havonta egyszer	3
kb. két vagy három havonta	4
Csak különleges vallási ünnepeken	5
kb. évente egyszer	6
ritkábban	7
soha	8
NT/NV	9

EB63.1 D45 TREND

D46	A következő javak közül melyek találhatóak meg az Önök háztartásában?
-----	---

MUTASSA A KÁRTYÁT - OLVASSA FEL - TÖBB VÁLASZ LEHETSÉGES

(522-531)

televízió	1,
DVD lejátszó	2,
CD lejátszó	3,
számítógép	4,
internet hozzáférés	5,
autó	6,
egy lakás/ház, amelyet már teljes mértékben kifizetésre került	7,
egy lakás/ház, amelyet még fizet	8,
egyik sem (SPONTÁN)	9,
NT/NV	10,

EB63.4 NEW

D47	Általában véve, évente hány hetet tölt ön nyaralással otthonától távol?
-----	---

MUTASSA A KÁRTYÁT - OLVASSA FEL - EGY VÁLASZ LEHETSÉGES

(532)

egyet sem	1
kevesebb, mint egy hetet	2
évente egy hetet	3
évente két hetet	4
évente három hetet	5
évente négy hetet	6
évente több, mint négy hetet	7
NT/NV	8

EB63.4 NEW

D48a	Mi az Ön anyanyelve?
------	----------------------

SEMMIT NE JAVASOLJON - NE OLVASSA FEL A VÁLASZLEHETŐSÉGEKET - ALÁBB JELÖLJE BE - TÖBB VÁLASZ LEHETSÉGES

(533-567)

német	1,
angol	2,
arab	3,
bolgár	4,
katalán	5,
kínai	6,
horvát	7,
dán	8,
spanyol	9,
észti	10,
finn	11,
francia	12,
görög	13,
magyar	14,
olasz	15,
lett	16,
litván	17,
luxemburgi	18,
máltai	19,
holland	20,
norvég	21,
lengyel	22,
portugál	23,
román	24,
orosz	25,
szlovák	26,
szlovén	27,
svéd	28,
cseh	29,
török	30,
ír/kelta/gael	31,
baszk	32,
jelbeszéd	33,
egyéb (SPONTÁN)	34,
NT/NV	35,

EB55.1 Q2 TREND MODIFIED

D48b	Melyek azok a nyelvek, amelyeket Ön elég jól beszél ahhoz, hogy részt vegyen egy olyan beszélgetésben, amely nem az anyanyelvén zajlik? - ELSŐ IDEGEN NYELV
------	---

D48c	Melyek azok a nyelvek, amelyeket Ön elég jól beszél ahhoz, hogy részt vegyen egy olyan beszélgetésben, amely nem az anyanyelvén zajlik? - MÁSODIK IDEGEN NYELV
------	--

D48d	Melyek azok a nyelvek, amelyeket Ön elég jól beszél ahhoz, hogy részt vegyen egy olyan beszélgetésben, amely nem az anyanyelvén zajlik? - HARMADIK IDEGEN NYELV
------	---

SEMMIT NE JAVASOLJON - NE OLVASSA FEL A VÁLSZLEHETŐSÉGEKET - ALÁBB
JELÖLJE BE - EGY VÁLASZ LEHETSÉGES OSZLOPONKÉNT

	(568-569)	(570-571)	(572-573)
	D48b	D48c	D48d
	ELSŐ IDEGEN NYELV	MÁSODIK IDEGEN NYELV	HARMADI K IDEGEN NYELV
német	1	1	1
angol	2	2	2
arab	3	3	3
bolgár	4	4	4
katalán	5	5	5
kínai	6	6	6
horvát	7	7	7
dán	8	8	8
spanyol	9	9	9
észt	10	10	10
finn	11	11	11
francia	12	12	12
görög	13	13	13
magyar	14	14	14
olasz	15	15	15
lett	16	16	16
litván	17	17	17
luxemburgi	18	18	18
máltai	19	19	19
holland	20	20	20
norvég	21	21	21
lengyel	22	22	22
portugál	23	23	23
román	24	24	24
orosz	25	25	25
szlovák	26	26	26
szlovén	27	27	27
svéd	28	28	28
cseh	29	29	29
török	30	30	30
ír/kelta/gael	31	31	31
baszk	32	32	32
jelbeszéd	33	33	33
egyéb	34	34	34
egyik sem	35		

EB55.1 Q3 TREND MODIFIED

D48e	Melyek azok a nyelvek, amelyeket Ön elég jól beszél ahhoz, hogy részt vegyen egy olyan beszélgetésben, amely nem az anyanyelvén zajlik? - EGYÉB IDEGEN NYELV
------	--

SEMMIT NE JAVASOLJON - NE OLVASSA FEL A VÁLSZLEHETŐSÉGEKET - ALÁBB JELÖLJE BE - TÖBB VÁLASZ LEHETSÉGES

(574-607)

német	1,
angol	2,
arab	3,
bolgár	4,
katalán	5,
kínai	6,
horvát	7,
dán	8,
spanyol	9,
észt	10,
finn	11,
francia	12,
görög	13,
magyar	14,
olasz	15,
lett	16,
litván	17,
luxemburgi	18,
máltai	19,
holland	20,
norvég	21,
lengyel	22,
portugál	23,
román	24,
orosz	25,
szlovák	26,
szlovén	27,
svéd	28,
cseh	29,
török	30,
ír/kelta/gael	31,
baszk	32,
jelbeszéd	33,
egyéb	34,

EB55.1 Q3 TREND MODIFIED

AZOKKAL A NYELVEKKEL KAPCSOLATBAN KÉRDEZZE, AMELYEKET MEGJELÖLT A D48b, c ÉS d-nél

--

D48f	Az Ön ... (MEGISMÉTELNI AZOKAT A NYELVEKET, AMELYEKET A D48b, c ÉS d-nél JELÖLT MEG) ...nyelvi felkészültsége nagyon jónak, jónak, vagy alapszintűnek tekinthető?
------	---

MUTASSA A KÁRTYÁT A SKÁLÁVAL - EGY VÁLASZ LEHETSÉGES SORONKÉNT

	OLVASSA FEL A VÁLASZLEHETŐSÉGEKET	nagyon jó	jó	alapszintű	NT/NV
(608)	1 német	1	2	3	4
(609)	2 angol	1	2	3	4
(610)	3 arab	1	2	3	4
(611)	4 bolgár	1	2	3	4
(612)	5 katalán	1	2	3	4
(613)	6 kínai	1	2	3	4
(614)	7 horvát	1	2	3	4
(615)	8 dán	1	2	3	4
(616)	9 spanyol	1	2	3	4
(617)	10 észt	1	2	3	4
(618)	11 finn	1	2	3	4
(619)	12 francia	1	2	3	4
(620)	13 görög	1	2	3	4
(621)	14 magyar	1	2	3	4
(622)	15 olasz	1	2	3	4
(623)	16 lett	1	2	3	4
(624)	17 litván	1	2	3	4
(625)	18 luxemburgi	1	2	3	4
(626)	19 máltai	1	2	3	4
(627)	20 holland	1	2	3	4
(628)	21 norvég	1	2	3	4
(629)	22 lengyel	1	2	3	4
(630)	23 portugál	1	2	3	4
(631)	24 román	1	2	3	4
(632)	25 orosz	1	2	3	4
(633)	26 szlovák	1	2	3	4
(634)	27 szlovén	1	2	3	4
(635)	28 svéd	1	2	3	4
(636)	29 cseh	1	2	3	4
(637)	30 török	1	2	3	4
(638)	31 ír/kelta	1	2	3	4
(639)	32 baszk	1	2	3	4
(640)	33 jelbeszéd	1	2	3	4
(641)	34 egyéb	1	2	3	4

EB54-LANG Q3a&b&c TREND MODIFIED

P7	Régió								
	HELYI KÓDOK (657-658)								
	<table border="1"><tr><td></td><td></td></tr></table>								
	EB63.3 P7								
P8	Irányítószám (659-666)								
	<table border="1"><tr><td></td><td></td><td></td><td></td><td></td><td></td><td></td><td></td></tr></table>								
	EB63.3 P8								
P9	Mintavételi pont száma (667-674)								
	<table border="1"><tr><td></td><td></td><td></td><td></td><td></td><td></td><td></td><td></td></tr></table>								
	EB63.3 P9								
P10	Kérdező kódja (675-682)								
	<table border="1"><tr><td></td><td></td><td></td><td></td><td></td><td></td><td></td><td></td></tr></table>								
	EB63.3 P10								
P11	Súly (683-690)								
	<table border="1"><tr><td></td><td></td><td></td><td></td><td></td><td></td><td></td><td></td></tr></table>								
	EB63.3 P11								