

EUROBAROMETER 63.4

Meningsmåling i EU

Forår 2005

NATIONAL RAPPORT

DANMARK

Standard Eurobarometer 63.4 / Spring 2005 – TNS Opinion & Social

Undersøgelsen er blevet til og koordineret af Genereldirektoratet for presse og kommunikation.

Denne rapport er udarbejdet for Europa-Kommissionens repræsentation i Danmark.

Rapporten repræsenterer ikke Europa-Kommissionens synspunkter. De fortolkninger og holdninger der bliver udtrykt i rapporten repræsenteres alene af forfatteren.

Indholdsfortegnelse

Side:

<i>Indledning</i>	3
<i>Executive Summary</i>	4
<i>Hovedkonklusioner</i>	7
<i>Kapitel 1 : EU og danskerne</i>	10
<i>Kapitel 2 : Danskernes livskvalitet</i>	17
<i>Kapitel 3 : Danskernes hverdag</i>	21

Appendix 1 : Spørgeskema

Appendix 2 : Technical Specifications

Indledning

Denne rapport præsenterer resultaterne fra den seneste danske meningsmåling, der indgår i EUs Eurobarometer-undersøgelser. To gange om året gennemføres der nationale undersøgelser, hvor borgerne i de 25 EU-lande bliver stillet en række enslydende spørgsmål.

Eurobarometer-undersøgelserne gennemføres under ledelse af analyseinstituttet Gallup. Gallup er overordnet koordinator for Eurobarometer og har kontakt til deres nationale afdelinger, som indsamler data i hvert EU-land. Dataindsamlingen i Danmark varetages således af Gallup, mens analyseinstituttet Perception Research A/S varetager bearbejdningen og præsentationen af data.

Svarene til denne rapport blev indsamlet i forsommeren 2005 – fra 9. maj til 14. juni. Det er de samme spørgsmål, der bliver stillet i alle landene til et repræsentativt udsnit af befolkningerne i aldersgruppen fra 15 år og op. Det er dog også muligt at stille landespecifikke spørgsmål, hvis der er særlige ønsker. Rapporten præsenterer de centrale konklusioner på de områder, som det er blevet valgt at fokusere på. Der bliver således sat særligt fokus på tre udvalgte områder, som næranalyseres. Det drejer sig om:

- EU og danskerne
- Danskernes livskvalitet
- Danskernes hverdag

Eurobarometer-undersøgelseernes samlede datamateriale er meget omfangsrigt. Det er muligt at bryde datasættet og dermed de enkelte spørgsmål ned på sociodemografiske variabler som køn, alder, erhvervsbaggrund, geografi etc. Det medfører, at der i princippet er en næsten uendelig række af muligheder for at udvælge, kombinere og præsentere materialet. Det er derfor valgt at fokusere rapporten på de tre hovedområder, som er præsenteret ovenfor. I det omfang, at det er relevant og giver selvstændige pointer, så bliver materialet nedbrudt på sociodemografiske variabler, sammenlignet med tidligere undersøgelser eller præsenteret med resultater på tværs af landene.

Rapporten er disponeret, så læseren kan bruge den som opslagsværk. Det er derfor ikke nødvendigt at læse rapporten fra ende til anden. Man kan i stedet vælge at læse om de specifikke områder, der opleves som relevante. Der er således også udarbejdet et summary, der præsenterer rapportens hovedkonklusioner.

Det er et håb, at informationerne i rapporten kan udgøre et supplerende informationsmateriale for de mange diskussioner om danskernes forhold til EU og det europæiske samarbejde. Rapporten kan så bidrage til at basere diskussionerne på et solidt grundlag.

Perception Research A/S

Christian Olesen
August 2005

Summary

Following, the most significant major conclusions of the issues chosen for illustration in this edition of the Eurobarometer 63.4 are represented. Outlined in brief are the conclusions.

The EU and the Danes

Danish men have a more positive attitude to EU than Danish women

65% of Danish men have a favorable view of Denmark's membership of the EU while the percentage for Danish women is 59.

Danish men believe that Denmark benefits from the membership of the EU

All things considered, Danish men – to a higher degree than Danish women – believe that Denmark has benefited from the membership of the EU. 77% of the men state this viewpoint while only 64% of the women consider the EU membership to have worked in their favour.

The younger generation has a positive image of the EU

Nearly half (46%) of the 15-24 year-olds see EU as a positive phenomenon. Only 9% of this target audience has a negative perception of the EU.

Danes are divided when it comes to the question of a European political union

46% of the Danish people favour that the EU develops into political union while 45% are against. Only 10% of Danes have not considered this question.

The EU provides liberty to travel

62% of the Danes associate the EU with the liberty to travel, study, and work all over Europe. By contrast, only 12% of the Danes associate the EU with unemployment.

Danish interests are protected

Although 85% of the Danes believe that the largest countries in the EU also command the most power, 59% are of the opinion that the EU protects Danish interests.

In the future, the EU will play an important role in Danish everyday life

39% of the Danes believe that the role of the EU in their daily life will increase over the next 5 years. 46% believe that the EU will hold the same role as now.

Life Quality of the Danes

Danes value their own quality of life as good

No less than 97% of the Danes indicate that they have a high quality of life.

Danes satisfied with their private finances

88% state that the standard of their economic well-being is high. For the country as a whole, 94% believe that the level of economic well-being is high. However, when it comes to the level of economic well-being in Europe 63 % believe it is favourable while 30% see it as poor.

High level of welfare

85% think that social welfare standards in Denmark are high/satisfactory.

High standards for Danish environmental legislation

No less than 91% of Danes believe that Danish environmental standards to be far higher than environmental standards in rest of Europe.

Higher standards for Danish education system than European average

67% believe that the quality of the Danish education system is higher than the average for education systems in EU countries.

A positive look to the future

In several areas Danes expect improvements over the next five years. 60% believe that environmental standards will improve. When it comes to the economic standard of living 60% also expect an improvement. Finally, 51% think there will be improvements in the education system.

Europe sets high standards for life quality

In every single case, when Danes are asked to compare European quality of life with life quality in India, China, the USA, and Japan the Danish quality of life benefits from this comparison. Even when the comparison is made with the USA and Japan there is a positive trend compared to Europe. Thus, 75% believe that European quality of life is higher than North American quality of life. 59% believe that life quality in Europe is higher than in Japan.

Every day life in Denmark

Wire line phones are still widespread in Denmark

No less than 81% of Danish households have a fixed line phone. Still, 90% of Danish households have mobile phones. Thus a significant amount of the population possess both a fixed line phone and a mobile phone.

76% are Protestants

76% of the Danes indicate that they see themselves as Protestants. 11% state that they are agnostics while 1% is Catholic.

24% never attend church

Almost one quarter of the Danish population (24%) never attend church except in connection with weddings and funerals. Not counting weddings and funerals, 19% attend church one or two times a year.

Danes appreciate technical appliances

No less than 98 % of Danish households contain a television set while the CD player is represented in 92% of the households.

77% with internet access

77% of Danish households have internet access. 84% of households contain a pc.

Two weeks vacation a year

24% go on vacation two weeks a year while 18% go on vacation one week a year. 16% go on vacation more than four weeks a year. Only 8% never go on vacation.

Hovedkonklusioner

I det følgende præsenteres de væsentligste hovedkonklusioner på de emner, som er blevet udvalgt til belysning i denne udgave af Eurobarometer 63.4. Konklusionerne fremlægges kortfattet og i punktform.

EU og danskerne

Danske mænd mere positive end kvinder overfor EU

65% af de danske mænd ser positivt på det danske EU-medlemskab, mens det tilsvarende tal for kvindernes vedkommende er 59%.

Mændene mener, at Danmark har fordel af EU-medlemskabet

Når alt bliver taget i betragtning, så mener de danske mænd – i højere grad end kvinderne – at Danmark har haft fordel af EU-medlemskabet. 77% af mændene udtrykker dette synspunkt, mens kun 64% af kvinderne anser EU-medlemskabet for at have givet fordele.

EU har positivt image hos de unge

Næsten halvdelen (46%) af de 15-24-årige giver udtryk for, at EU for dem har et positivt image. Kun 9% i denne målgruppe oplever, at EU har et negativt image.

Danskernes splittet i spørgsmålet om en europæisk politisk union

46% af danskerne går personligt ind for udviklingen af en europæisk politisk union, mens 45% er imod. Kun 10% af danskerne har ikke taget stilling til dette spørgsmål.

EU er bl.a. frihed til at rejse

For 62% af danskerne så identificeres EU med frihed til at rejse, studere og arbejde overalt i EU. Kun 12% af danskerne giver til sammenligning udtryk for, at EU personligt identificeres med arbejdsløshed.

Der bliver taget hensyn til danske interesser

Selvom danskerne giver udtryk for, at de største EU-lande også har mest magt (85%), så mener 59%, at der i EU bliver taget hensyn til Danmarks interesser.

EU vil i fremtiden spille en vigtigere rolle i danskernes hverdag

Hele 39% af danskerne giver udtryk for, at EU efter deres vurdering vil spille en mere vigtig rolle i deres hverdag om 5 år. 46% mener, at EU vil spille den samme rolle, som EU gør i dag.

Danskernes livskvalitet

Danskerne bedømmer egen livskvalitet som god

Ikke færre end 97% af danskerne giver udtryk for, at de har en god livskvalitet.

Danskerne tilfredse med private finanser

88% vurderer, at deres finansielle situation er god. For Danmarks som helhed vurderer 94%, at landets økonomiske situation er god. Når det angår Europas økonomiske situation, så vurderer 63%, at den er god, mens 30% giver udtryk for, at den er dårlig.

Godt velfærdsmæssigt niveau

85% vurderer, at den sociale velfærdssituation i Danmark er god. I den forbindelse skal det dog fremhæves, at 68% giver udtryk for, at beskæftigelsessituationen i Danmark er god.

Den danske miljøstandard er høj

Ikke mindre end 91% giver udtryk for, at den danske miljøsituation er bedre end gennemsnittet af situationen i de øvrige EU-lande.

Uddannelsessystemet bedre end det europæiske gennemsnit

67% vurderer, at uddannelsessystemet i Danmark er bedre end gennemsnittet af EU-landenes uddannelsessystem.

Positiv fremtid på mange områder

Der er en lang række områder, hvor danskerne giver udtryk for, at situationen inden for de næste 5 år vil blive bedre. Det drejer sig om den danske miljøsituation, hvor 60% mener, at den vil blive bedre. Den samme tendens gælder for den økonomiske situation, hvor ligeledes 60% ser positivt på fremtiden. 51% giver udtryk for, at beskæftigelsessituationen indenfor de næste 5 år vil blive bedre.

Europa har høj livskvalitet

Når danskerne bliver bedt om at sammenligne den europæiske livskvalitet med livskvaliteten i Indien, Kina, USA og Japan, så falder det i alle tilfælde markant ud til Danmarks fordel. Selv når sammenligningen sker med USA og Japan, så er der en positiv trend i forhold til Europa. Hele 75% mener, at livskvaliteten er bedre i Europa end i USA, mens 59% mener, at livskvaliteten er bedre i Europa end i Japan.

Hverdagen i Danmark

Fastnettelefonen har stadig stor udbredelse

Ikke færre end 81% af danskerne har en fastnettelefon i husstanden. 90% af danskerne har imidlertid mobiltelefon. Det kan altså konstateres, at en meget stor andel af befolkningen dermed både har en fastnettelefon og en mobiltelefon.

76% af danskerne udtrykker, at de er protestanter

Der er 76% af danskernes, som eksplicit giver udtryk for, at de er protestanter. 11% siger, at de ikke er troende/agnostikere, mens 1% er katolikker.

24% går aldrig i kirke

Knap en fjerdedel af danskerne (24%) går aldrig i kirke udover bryllupper og begravelser. Der er imidlertid 19%, som cirka et par gange om året går i kirke udover bryllupper og begravelser.

Danskerne er glade for teknik i hjemmet

Ikke færre end 98% af de danske husstande rummer et TV, mens CD-afspilleren er repræsenteret i 92% af husstandene.

Internetadgang hos 77%

77% af danskerne har adgang til internettet i deres husstand. Det er dog lidt færre end de 84%, der har computer i hjemmet.

Ferie 2 uger årligt

24% tager på ferie 2 uger hvert år, mens 18% gør det i en uge årligt. 16% holder ferie mere end fire uger hvert år. Kun 8% af danskerne tager aldrig på ferie.

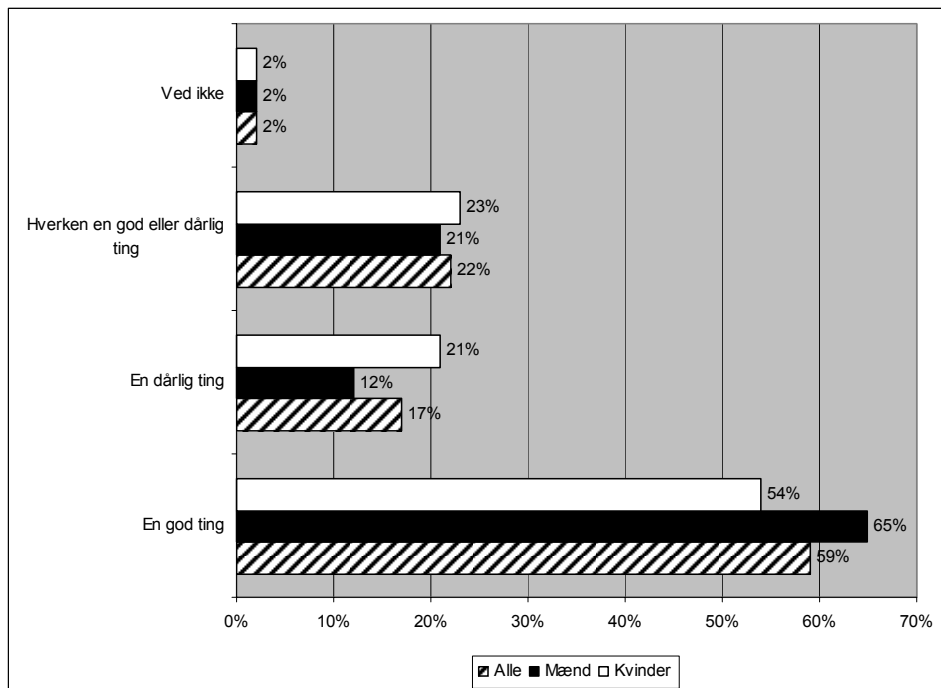
Dansk er modersmålet

For ikke færre end 97% af deltagerne er modersmålet i denne Eurobarometerundersøgelse dansk.

Kapitel 1: EU og danskerne

I kapitel 1 bliver der set nærmere på danskernes forhold til EU. Det vil blive præsenteret, hvordan danskerne forholder sig overordnet til Danmarks medlemskab af EU, og hvordan henholdsvis danske kvinder og mænd vurderer Danmarks udbytte af EU-medlemskabet. Endvidere vil det blive beskrevet, hvordan forskellige aldersgrupper vurderer EUs image, ligesom det vil blive beskrevet, hvilke betydninger danskerne tillægger EU. Slutteligt berører dette kapitel, hvordan danskerne ser på Danmarks aktuelle og fremtidige indflydelse i EU.

Figur 1.1: I almindelighed mener du så, at Danmarks medlemskab af EU er...?



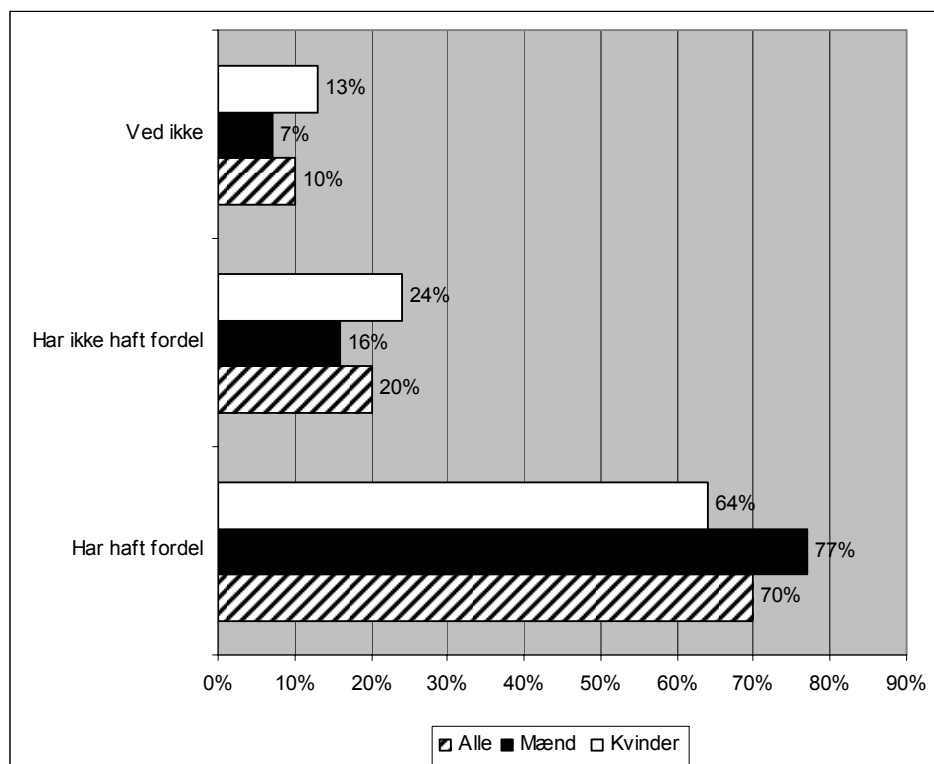
Kilde: Eurobarometer 63.4-målingen ved Gallup Danmark A/S, foråret 2005 (spg. A8a)

Markant flere mænd end kvinder ser positivt på dansk medlemskab af EU

Figur 1.1 viser en tendens, som længe har været kendetegnende for danskernes forhold til EU, nemlig at flere kvinder end mænd ser negativt på Danmarks EU-medlemskab. Kun 54% af kvinderne mener, at Danmarks EU-medlemskab er en god ting. Det er 11% færre end mændene. 21% af kvinderne mener, at Danmarks medlemskab af EU er en dårlig ting. Det er markant flere end mændene, hvoraf blot 12 % giver udtryk for, at EU-medlemskabet er en dårlig ting.

Tallene viser også, at en ret stor gruppe af danskerne, nemlig 2%, mener, at Danmarks medlemskab af EU hverken er godt eller dårligt. I denne gruppe er mænd og kvinder næsten ligeligt repræsenteret, nemlig med 23% kvinder og 21% mænd.

Figur 1.2: Alt taget i betragtning mener du, at Danmark har haft fordel eller ej af sit medlemskab af EU?



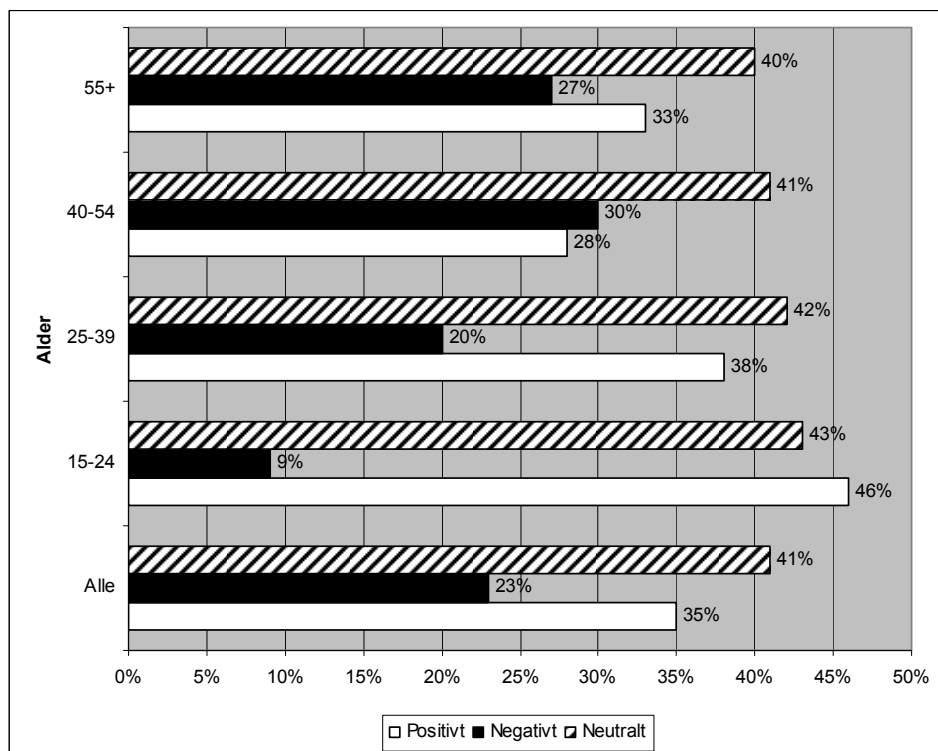
Kilde: Eurobarometer 63.4-målingen ved Gallup Danmark A/S, foråret 2005 (spg. A9a)

Flere mænd end kvinder mener, at det har været en fordel for Danmark at være medlem af EU

Figur 1.2 er en fortsættelse af figur 1.1. Her spørges der til, om Danmark har haft fordel af sit medlemskab af EU. Figuren viser, at et stort flertal af danskerne, nemlig 70%, mener, at EU-medlemskabet har været en fordel for Danmark. Igen kan man se en stor kønsmæssig spredning i svarene. Gennemsnittet på 70% dækker nemlig over, at hele 77% af danske mænd mener, at medlemskabet har været en fordel for Danmark, imens blot 64% af kvinderne svarer det samme. Det er en markant forskel på hele 13%.

Det er også bemærkelsesværdigt, at relativt mange kvinder svarer, at de ikke ved, om EU-medlemskabet har været en fordel for Danmark. Næsten dobbelt så mange kvinder som mænd svarer "Ved ikke" på spørgsmålet, nemlig 13% kvinder mod 7% mænd. 24% af kvinderne mener, at Danmark ikke har haft fordel af sit EU-medlemskab. Det er 8% flere end mændene og en relativ forskel på 33%.

Figur 1.3: Generelt set, hvilket image har EU for dig: Meget positivt, ret positivt, neutralt, ret negativt eller meget negativt?



Kilde: Eurobarometer 63.4-målingen ved Gallup Danmark A/S, foråret 2005 (spg. A10)

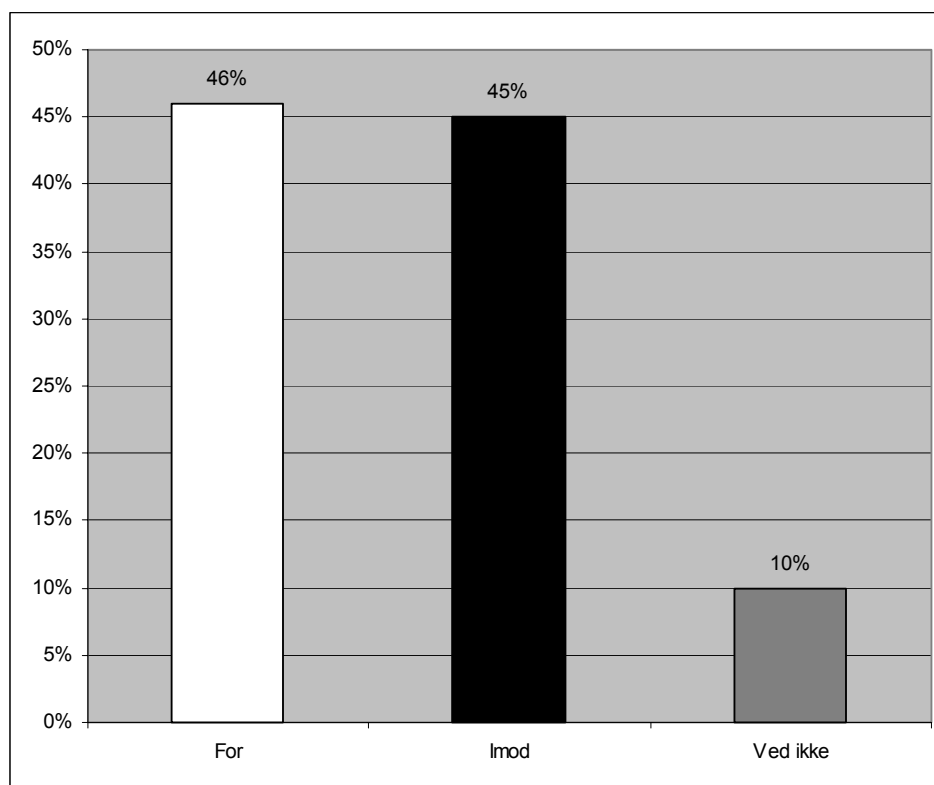
EU har et markant positivt image hos de unge

Figur 1.3 viser, hvordan danskerne oplever EUs image. Den største gruppe af danskere, nemlig 41%, svarer, at EU for dem har et neutralt image. Tendensen med mange neutrale svar ses i de fleste aldersgrupper, hvoraf to dog skiller sig ud:

De 15-24-årige er den eneste aldersgruppe, hvor der er flere, som oplever EUs image som positivt, end som oplever det som neutralt. Her svarer hele 46%, at EU for dem har et positivt image, imens 43% svarer, at EU for dem har et neutralt image. Kun 9% af de unge mellem 15-24 år svarer, at EU for dem har et negativt image.

Gruppen 40-54-årige skiller sig ud ved at være den eneste, hvor der er flere, som oplever EUs image som negativt, end som oplever det som positivt. Hele 30% svarer, at EU for dem har et negativt image, imens 28% svarer, at EU for dem har et positivt image.

Figur 1.4: Er du personligt for eller imod udviklingen af en europæisk politisk union?

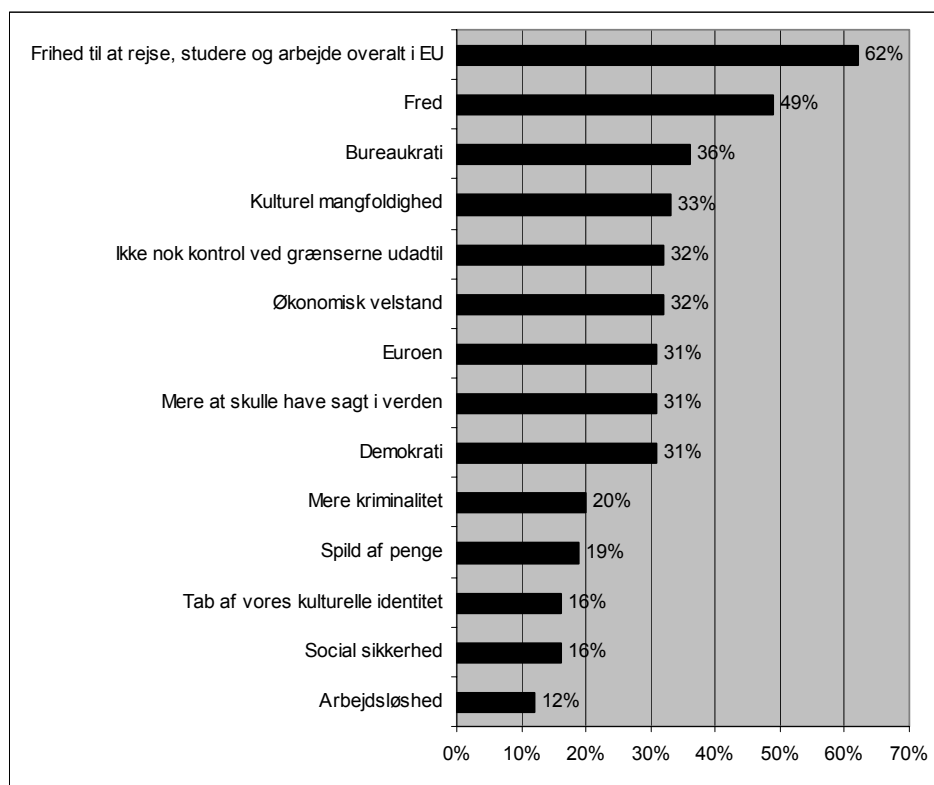


Kilde: Eurobarometer 63.4-målingen ved Gallup Danmark A/S, foråret 2005 (spg. A11)

Danskerne er splittet i spørgsmålet om en europæisk politisk union.

Figur 1.4 viser, hvordan danskerne forholder sig til udviklingen af en europæisk politisk union. Danskerne er delt i to næsten lige store grupper i dette spørgsmål. 46% er for udviklingen af en politisk union, imens 45% er imod. Dermed kan tvivlerne, som udgør 10%, få stor betydning i forbindelse med en eventuelt kommende folkeafstemning om en ny EU-traktat. Det er imidlertid umiddelbart bemærkelsesværdigt, at 46% af danskerne indtager en positiv holdning til dette spørgsmål, idet udviklingen imod en tættere europæisk politisk union ofte har været et diskussionsemne i offentligheden, der har haft en negativ klang.

Figur 1.5: Hvad betyder EU for dig personligt?



Kilde: Eurobarometer 63.4-målingen ved Gallup Danmark A/S, foråret 2005 (spg. A12)

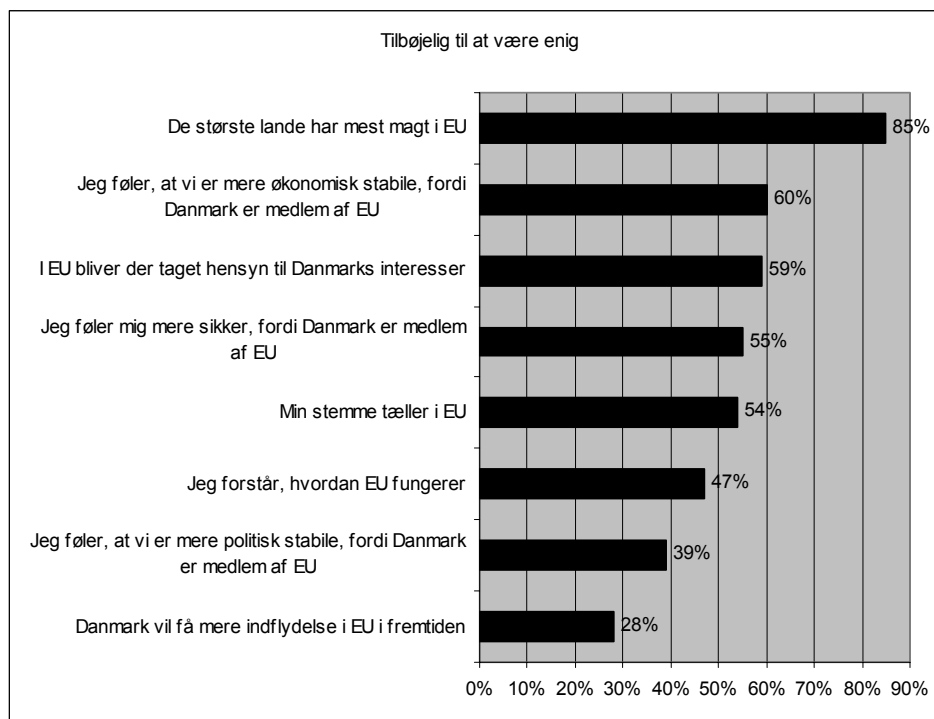
EU betyder frihed til at rejse, studere og arbejde overalt i EU

Figur 1.5 viser, hvor mange danskere der tillægger EU bestemte betydninger. 62% af de adspurgte svarer, at EU for dem personligt betyder "Frihed til at rejse, studere og arbejde overalt i EU", og dermed er det denne betydning, som langt flest danskere forbinder med EU. To mere brede betydninger, "Mere at skulle have sagt i verden" og "Demokrati", forbindes kun med EU af halvt så mange danskere, nemlig 31%.

Blandt de positive betydninger af EU, som mange danskere deler, kan i øvrigt nævnes "Fred" (49%), "Kulturel mangfoldighed" (33%) og "Økonomisk velstand" (32%). Blandt de mere negative betydninger, som mange danskere tillægger EU, er "Bureaukrati" (36%) og "Ikke kontrol nok ved grænserne udadtil" (32%), "Mere kriminalitet" (20%) og "Spild af penge" (19%).

To betydninger, som ofte høres anvendt hos EU-modstandere til højre for midten som argumentation mod EU nemlig "Tab af vores kulturelle identitet" (16%) og "Arbejdsløshed" (12%), forbindes af relativt få med EU, nemlig henholdsvis 16% og 12%.

Figur 1.6: Er du tilbøjelig til at være enig eller tilbøjelig til at være uenig i hvert af de følgende udsagn?



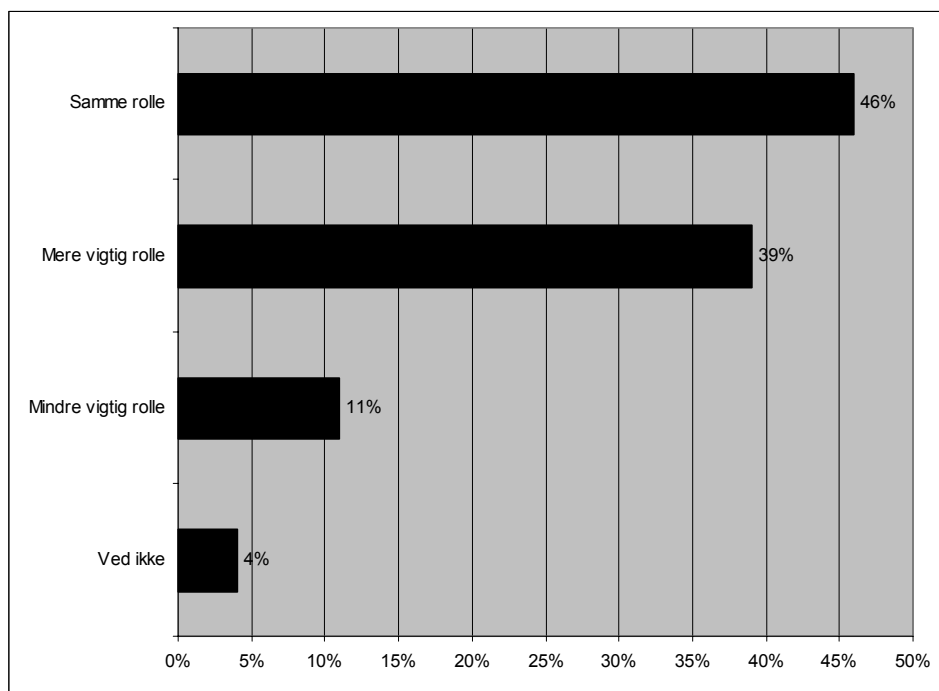
Kilde: Eurobarometer 63.4-målingen ved Gallup Danmark A/S, foråret 2005 (spg. A14a). Kun respondenter som er tilbøjelige til at være enige er medtaget.

Der tages hensyn til danske interesser, selvom de største lande i EU har mest magt

Figur 1.6 viser, i hvilken grad danskerne er tilbøjelige til at tilslutte sig bestemte udsagn om EU. Hele 85% af danskerne er enige i, at de største lande har mest magt i EU. Dette markante resultat kan hænge sammen med, at spørgsmålet om Danmarks indflydelse i EU fylder en del i den danske EU-debat. 28% af danskerne svarer, at de er enige i udsagnet ”Danmark vil få mere indflydelse i EU i fremtiden”. Trods disse to resultater erklærer 59% sig enige i, at ”I EU bliver der taget hensyn til Danmarks interesser”.

Når 60% af danskerne erklærer sig enig i udsagnet ”Jeg føler, at vi er mere økonomisk stabile, fordi Danmark er medlem af EU” skyldes det formentlig også, at en stor del af den danske EU-debat er centreret omkring Danmarks økonomiske afhængighed af EU. Netop den økonomiske dimension i EU-debatterne herhjemme har altid stået centralt og tendentielt haft en positiv klang – bl.a. fordi Danmark generelt har haft et positivt økonomisk udbytte af medlemskabet.

Figur 1.7: Om fem år, vil EU da efter din mening spille en mere vigtig rolle, en mindre vigtig rolle eller den samme rolle for dig i din dagligdag?



Kilde: Eurobarometer 63.4-målingen ved Gallup Danmark A/S, foråret 2005 (spg. A15a).

Markant mange danskere forventer, at EU om fem år vil spille den samme eller en mere vigtig rolle i deres dagligdag

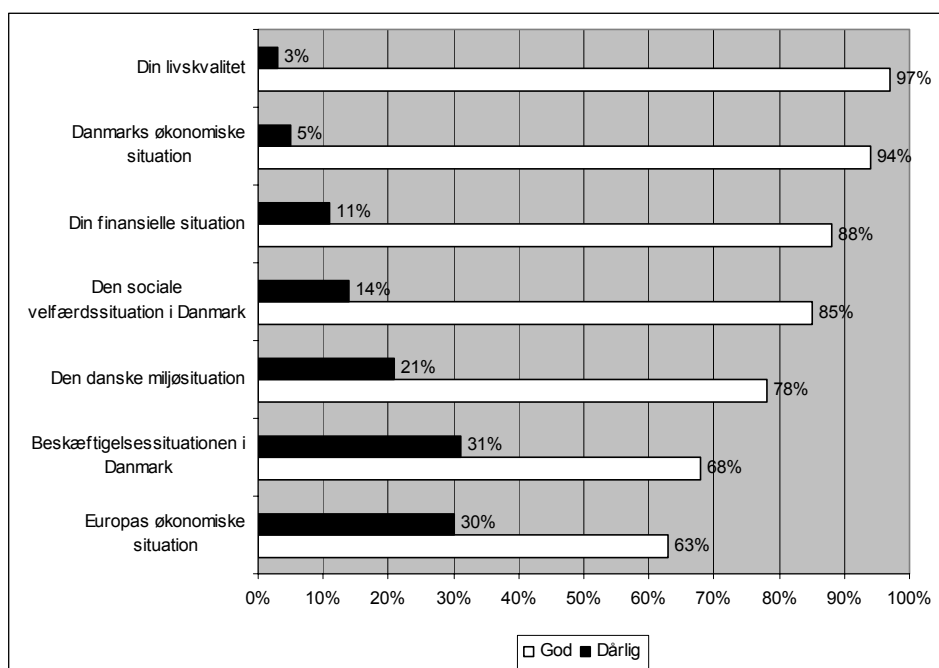
75% af danskerne mener, at EU om fem år vil spille den samme eller en mere vigtig rolle for deres dagligdag. Tallet dækker over, at 46% mener, at EU vil spille den samme rolle, imens 39% mener, at EU vil spille en større rolle for deres dagligdag. Blot 11% giver udtryk for, at EU om fem år vil spille en mindre vigtig rolle.

Danskerne tillægger altså EU en støt stigende betydning for deres hverdag i fremtiden, hvilket formentlig også skal ses i lyset af den offentlige debat om Danmarks integration i EU.

Kapitel 2: Danskernes livskvalitet

I kapitel 2 bliver der set nærmere på danskernes syn på egen livskvalitet og Danmarks økonomiske, finansielle, velfærdsmæssige, miljømæssige og beskæftigelsesmæssige situation. Det vil endvidere blive beskrevet, hvordan danskerne ser på flere af disse områder i forhold til det øvrige EU, og hvordan de vurderer, at visse af disse forhold vil udvikle sig de kommende fem år. Det vil slutteligt blive berørt, hvordan danskerne bedømmer livskvaliteten i Europa set i forhold til udvalgte lande uden for Europa.

Figur 2.1: Hvordan ville du bedømme den nuværende situation inden for de følgende områder?

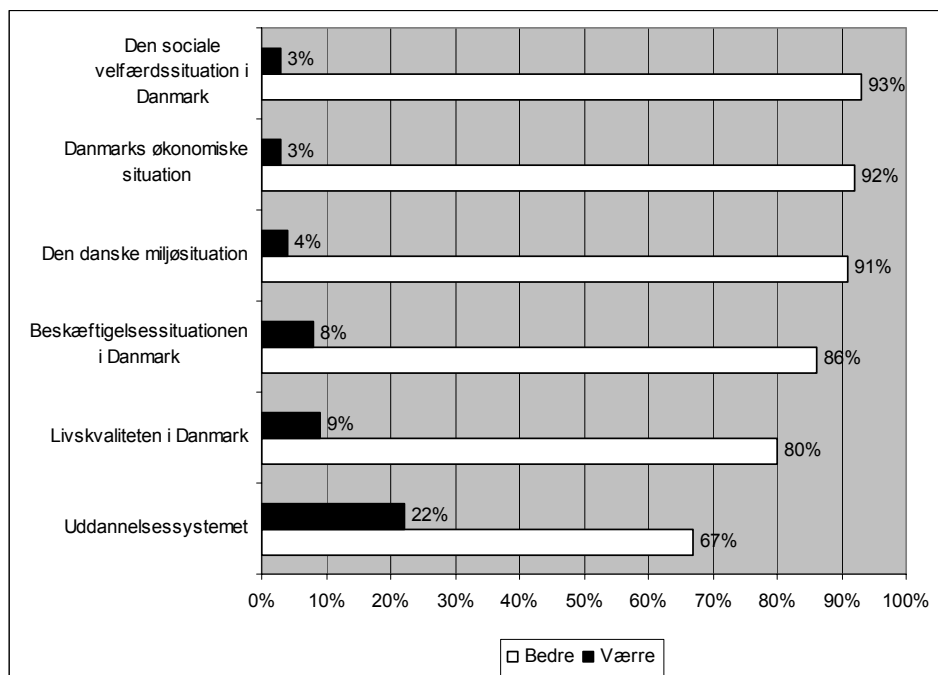


Kilde: Eurobarometer 63.4-målingen ved Gallup Danmark A/S, foråret 2005 (spg. D1).

Næsten alle danskere bedømmer deres egen livskvalitet som god

Figur 2.1 viser, at et markant højt antal af danskere bedømmer deres egen livskvalitet som god, nemlig hele 97%. Næsten lige så mange, nemlig 94%, bedømmer Danmarks økonomiske situation som god. Sammenlignet med disse tal er det bemærkelsesværdigt få, som mener, at den danske beskæftigelsessituation er god, nemlig blot 68%. Dette kan hænge sammen med, at beskæftigelsesniveauet i Danmark er en vigtig del af den politiske debat, og derfor oplever flere, at beskæftigelsen udgør et aktuelt problem i Danmark. 63% af danskerne mener, at Europas økonomiske situation er god. Også dette er bemærkelsesværdigt lavt sammenlignet med danskernes syn på deres eget lands økonomiske situation.

Figur 2.2: Inden for hvilke af følgende områder, ville du sige, at situationen i Danmark er bedre eller mindre god end for gennemsnittet af EU-landene?



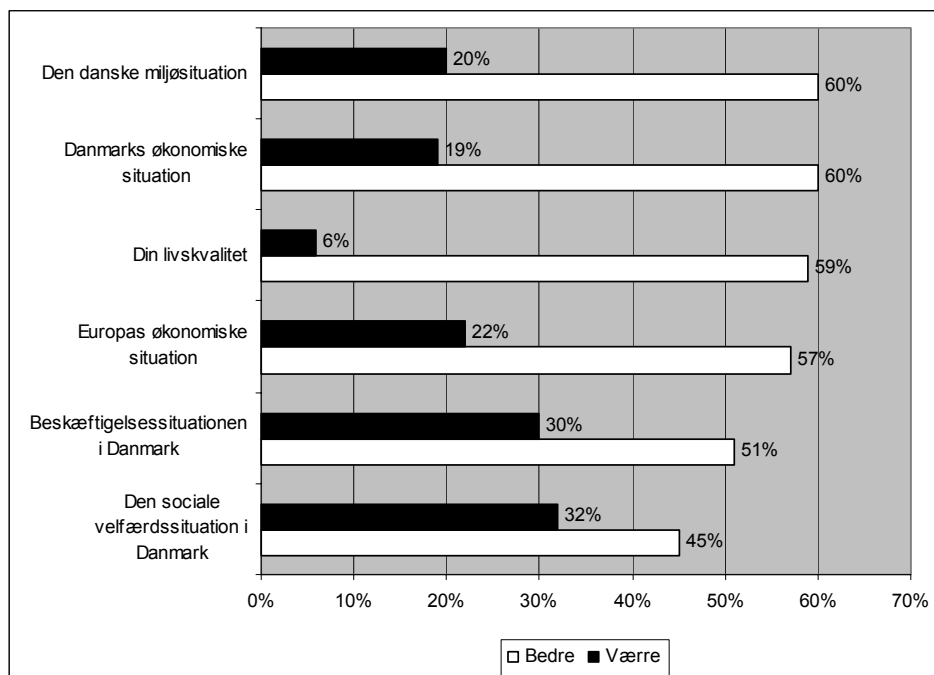
Kilde: Eurobarometer 63.4-målingen ved Gallup Danmark A/S, foråret 2005 (spg. D2).

Stort flertal af danskerne vurderer, at situationen i Danmark inden for velfærd, økonomi og miljø er bedre end gennemsnittet for EU-landene

Figur 2.2 viser, hvordan danskerne vurderer situationen i Danmark inden for forskellige områder set i forhold til gennemsnittet for EU-landene. Det er bemærkelsesværdigt, at danskerne inden for alle de nævnte områder vurderer, at situationen i Danmark er bedre end gennemsnittet for EU-landene. Mest markant er tendensen inden for følgende områder: Den sociale velfærdssituation, hvor hele 93% mener, at situationen er bedre i Danmark, den økonomiske situation og miljøsituationen, hvor de tilsvarende tal er henholdsvis 92% og 91%.

Set i forhold til disse ganske høje tal ligger danskernes bedømmelse af uddannelsessystemet i Danmark forholdsvist lavt. Blot 67% af danskerne giver udtryk for, at uddannelsessystemet i Danmark er bedre end gennemsnittet for EU-landene. Dette tal kunne hænge sammen med den megen omtale i danske medier af forskellige OECD-undersøgelser af uddannelsessystemerne i Europa, hvor resultaterne for Danmark har været dårligere, end mange forventede.

Figur 2.3: Inden for 5 år, vil situationen inden for de følgende områder så, efter din mening, blive bedre eller mindre god end den er nu?



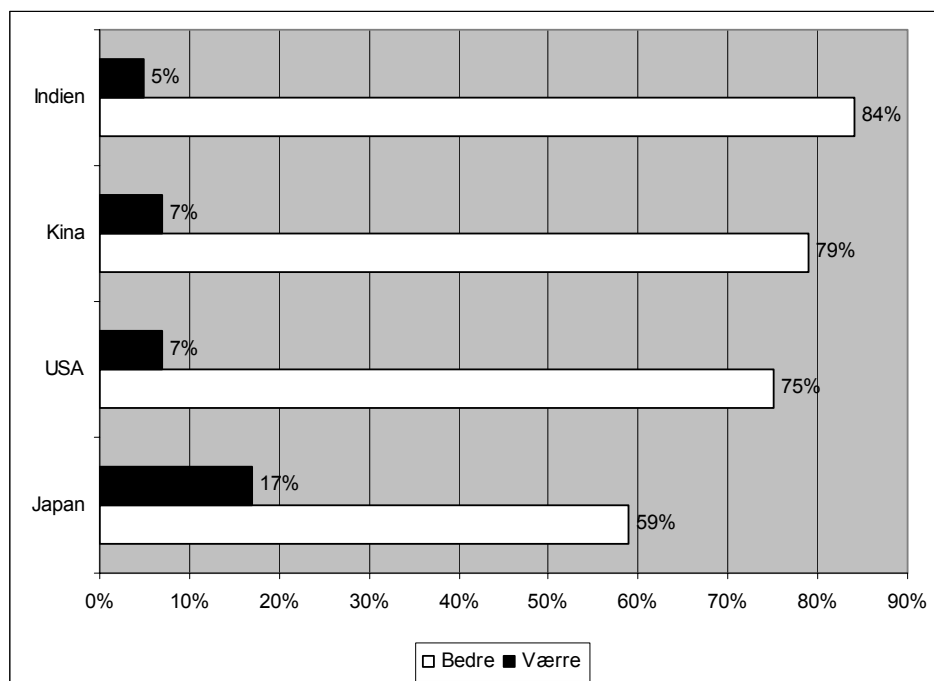
Kilde: Eurobarometer 63.4-målingen ved Gallup Danmark A/S, foråret 2005 (spg. D3).

Flertal mener, at situationen i Danmark inden for bl.a. miljø og økonomi vil forbedres inden for fem år

Figur 2.3 viser, hvordan danskerne vurderer, at situationen vil udvikle sig inden for de kommende fem år på områderne "Den danske miljøsituation", "Danmarks økonomiske situation", "Din livskvalitet", "Europas økonomiske situation", "Beskæftigelsessituationen i Danmark" og "Den sociale velfærdssituation i Danmark". Gruppen af danskere, der forventer, at situationen vil forbedres inden for fem, er størst inden for alle de nævnte områder. Med hensyn til miljø og den økonomiske situation i Danmark er tendensen stærkest. Inden for disse områder mener hele 60%, at situationen vil forbedres.

De to foregående figurerer viser, at 85% af danskerne mener, at velfærdssituationen i Danmark er god og at 93% af danskerne mener, at den sociale velfærdssituation i Danmark er bedre end gennemsnittet for EU. Set i forhold til disse tal er det bemærkelsesværdigt, at relativt få forventer, at den sociale velfærdssituation i Danmark vil forbedres.

Figur 2.4: Ville du overordnet sige, at standarden for livskvaliteten i Europa for tiden er bedre eller mindre god end i...?



Kilde: Eurobarometer 63.4-målingen ved Gallup Danmark A/S, foråret 2005 (spg. D4).

Et flertal af danskerne mener, at livskvaliteten i Europa er højere end i Indien, Kina, USA og Japan

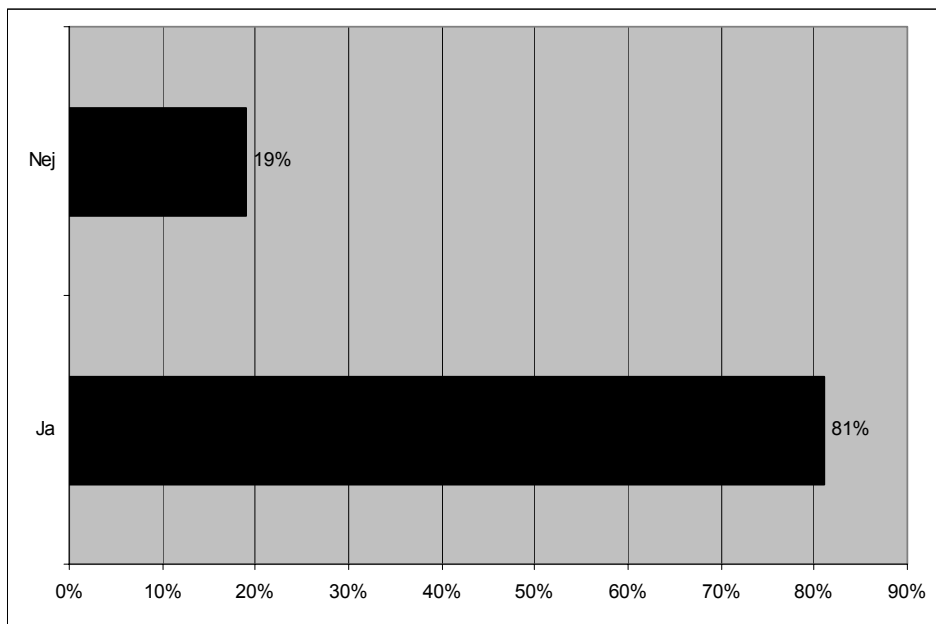
Figur 2.4 viser, hvordan danskerne vurderer standarden for livskvaliteten i Europa sammenlignet med de fire lande, Indien, Kina, USA og Japan. Fælles for alle fire er, at et flertal af danskerne mener, at standarden for livskvaliteten i Europa er højere end i hvert enkelt af de nævnte lande. Stærkest er tendensen i forhold til Indien, hvor hele 84% af danskerne mener, at livskvaliteten er højere i Europa. I forhold til Kina vurderer 79% af danskerne, at standarden for livskvaliteten er højest i Europa. Baggrunden for disse tal er formentlig den økonomiske situation i de to lande.

Denne forklaring er næppe gældende, når 75% af danskerne mener, at livskvaliteten i Europa er højere end i USA. Årsagen til dette relativt høje tal er muligvis, at danskerne mener, at den økonomiske ulighed i USA er stor, og at de forbinder dette med en lavere samlet standard for livskvaliteten i USA.

Kapitel 3: Danskernes hverdag

I dette kapitel 3 bliver der set nærmere på en række forskellige emner, som har relation til danskernes hverdag. Det handler om så vidt forskellige emner som telefoni samt religiøs overbevisning og hyppigheden af danskernes kirkegang. Endvidere bliver der set nærmere på, hvor ofte danskerne holder ferie, mens kapitel 3 slutteligt påpeger nogle af de problemer, som danskerne pt. anser for at være væsentlige i deres hverdag.

Figur 3.1: Har du en fastnettelefon?

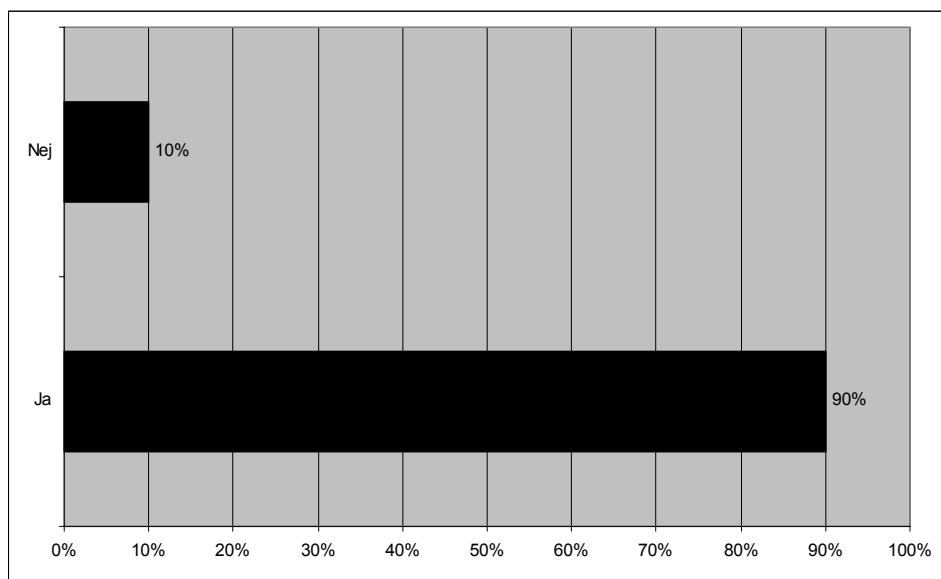


Kilde: Eurobarometer 63.4-målingen ved Gallup Danmark A/S, foråret 2005 (spg. D43a).

Fastnettelefonen har stadig stor udbredelse

I de senere år har mobiltelefonen for alvor opnået en stor udbredelse blandt danskerne. Men det er interessant at bemærke, at den traditionelle fastnettelefon stadig er at finde hos hele 81% af danskerne. Selvom der er meget fokus på mobiltelefoni og der løbende kommer nye selskaber, der gør en ihærdig indsats for at udvide markedet for mobiltelefoni, så har den traditionelle fastnettelefoni formået at fastholde en særdeles markant markedsposition, når vi betragter den danske befolkning som helhed.

Figur 3.2: Har du en mobiltelefon?

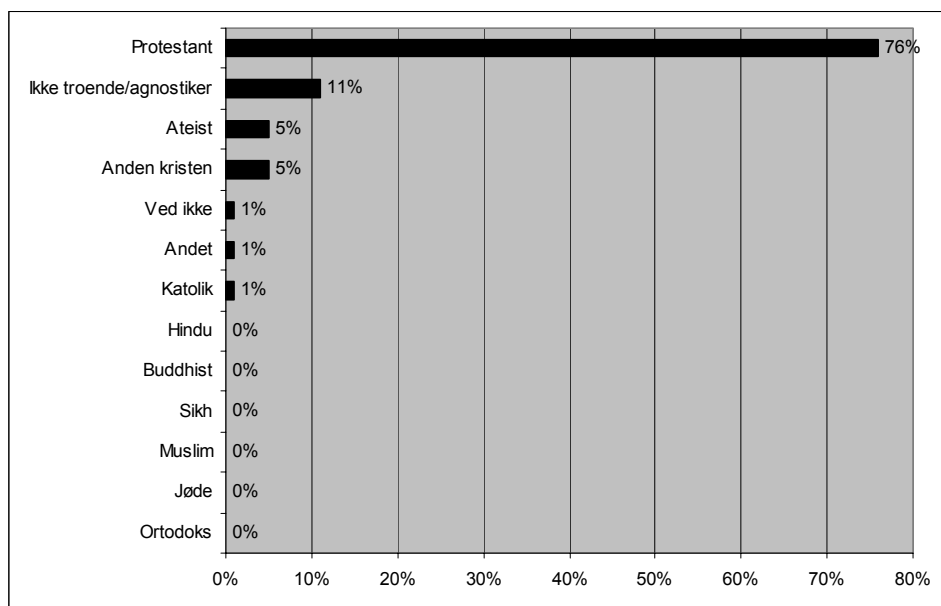


Kilde: Eurobarometer 63.4-målingen ved Gallup Danmark A/S, foråret 2005 (spg. D43b).

Mobiltelefonen har overhalet fastnettelefonen i udbredelse

Som det fremgik af figur 4.1, var der 81% af danskerne, der har en fastnettelefon. Ovenstående figur 4.2 viser imidlertid, at 90% af danskerne har en mobiltelefon. Mobiltelefonen har således bredt sig og er blevet hvermandseje, så der kun er 10%, der ikke ejer en mobiltelefon. Men det indikerer også, at markedet for telefoni har udvidet sig, så mange nu ejer to telefoner: en mobiltelefon og en fastnettelefon.

Figur 3.3: Hvad anser du sig selv for...?



Kilde: Eurobarometer 63.4-målingen ved Gallup Danmark A/S, foråret 2005 (spg. D44).

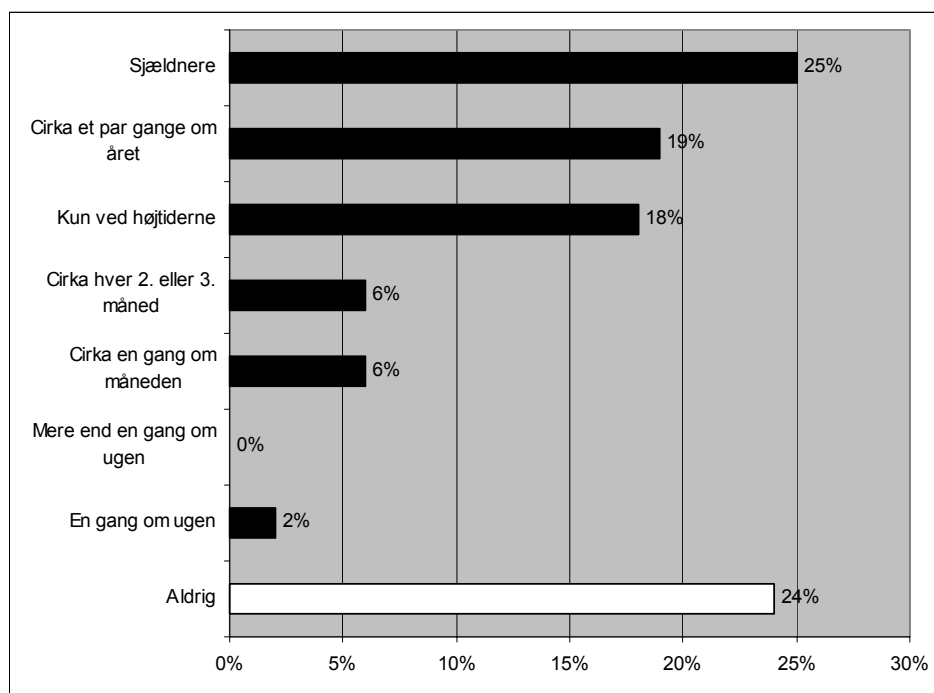
Danmark er et land af protestanter

Selvom Danmark historisk set er et protestantisk land, så er det alligevel interessant at bemærke, at hele 76% eksplicit tilkendegiver, at de anser sig selv for at være protestanter. Det peger med andre ord på en bevidsthed omkring ens egen religiøse overbevisning og sit eget religiøse ståsted.

Kategorien ”ikke-troende/agnostiker” udgør 11% af danskerne, mens kategorien ”anden kristen” repræsenteres af 5%. Det viser sig, at kun 1% af danskerne bekender sig til katolicismen.

Det er altså muligt at konkludere, at Danmark er en nation, som i høj grad er befolket af mennesker, der er bevidste om og eksplicit erkender sig til en religiøs trosretning. Det er ikke så overraskende, at andelen af protestanter er høj. Det er den lidt per automatik, fordi der er så mange, der er medlemmer af folkekirken. Det er imidlertid interessant, at en så stor andel af befolkningen aktivt definerer sig som protestanter, når de bliver spurgt i en undersøgelse som denne.

Figur 3.4: Udover bryllupper og begravelser, hvor ofte går du så i kirke?



Kilde: Eurobarometer 63.4-målingen ved Gallup Danmark A/S, foråret 2005 (spg. D45).

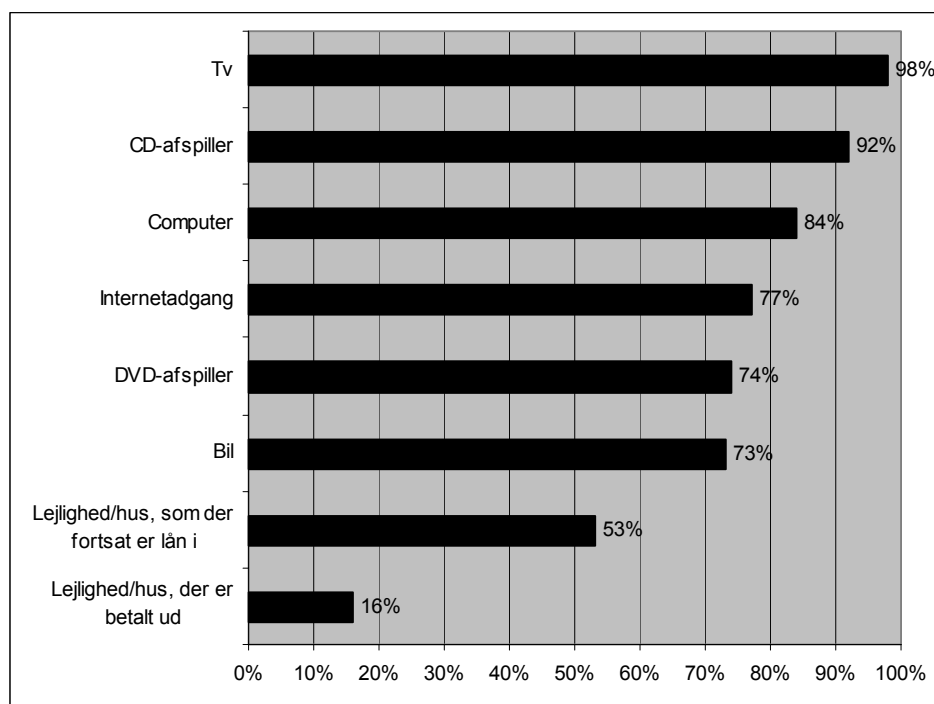
En fjerdedel af danskerne går aldrig i kirke

Når danskerne bliver bedt om at svare på, hvor ofte de går i kirke – udover bryllupper og begravelser – så er der 24%, der aldrig går i kirke. 25% gør det sjældent, mens 19% går i kirke ca. et par gange om året.

2% af danskerne går i kirke en gang om ugen, mens 6% gør det ca. en gang om måneden. En stor andel på 18% går kun i kirke til højtider – altså højtider udover bryllupper og begravelser.

Samlet set kan det altså konkluderes, at en meget stor andel af befolkningen jævnligt bruger kirken til forskellige formål. Kirkens tilbud indgår derfor aktivt – i løbet af året – som et betydningsfuldt aktiv for danskerne.

Figur 3.5: Hvilke af følgende ting har du i husstanden?



Kilde: Eurobarometer 63.4-målingen ved Gallup Danmark A/S, foråret 2005 (spg. D46).

Hjemmet er fyldt med teknik

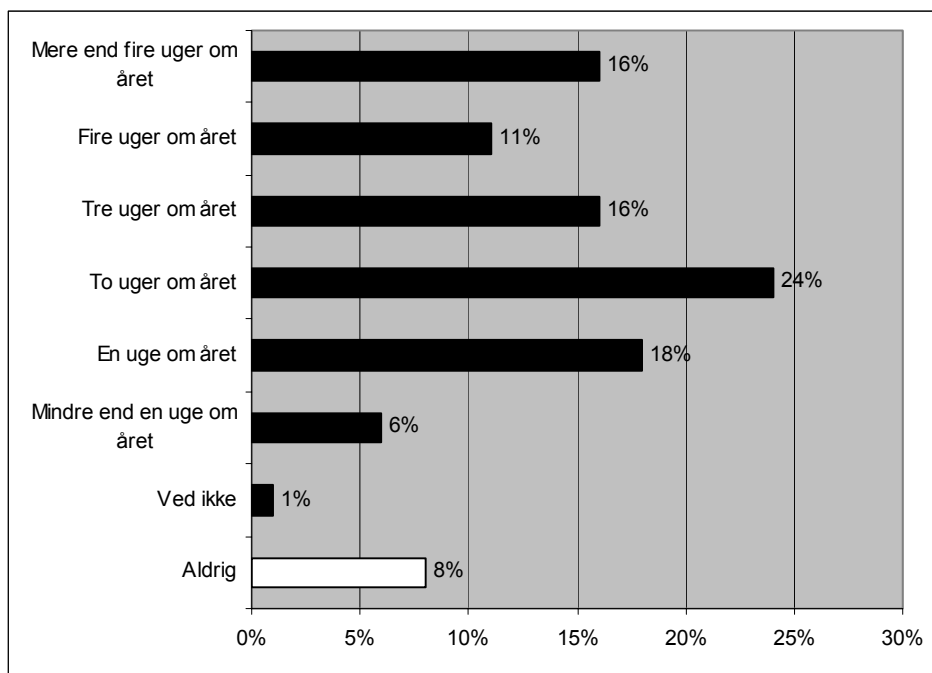
Danskerne er vilde med både TV, CD-afspillere, computere og andet elektronisk udstyr. Ikke færre end 98% af danskerne har TV i husstanden. Det vil sige, at stort set alle danskere anser det for en væsentligt og brugbart medie, når de eksempelvis skal underholdes eller informeres.

CD-afspilleren har også vundet danskernes hjerter, idet den nu findes i 92% af de danske husstande. Også computeren er udbredt og står i 84% af husstandene, mens 77% af computerne har internetadgang. Flere end $\frac{3}{4}$ af danskerne har altså adgang til internettet fra deres private bolig.

Også et større forbrugsgode som bilen har stor udbredelse. Ikke færre end 73% af husstandene har bil.

Langt hovedparten af danskerne har stadig gæld i deres hus på den ene eller den anden måde. Kun 16% har en lejlighed/hus, der er betalt ud.

Figur 3.6: Hvor mange uger om året tager du generelt på ferie?



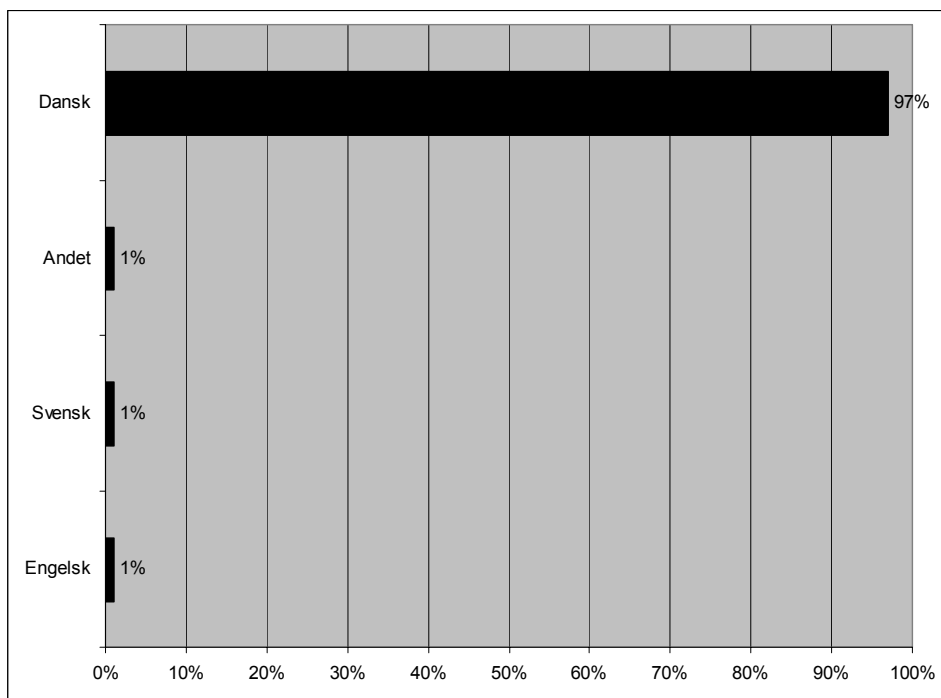
Kilde: Eurobarometer 63.4-målingen ved Gallup Danmark A/S, foråret 2005 (spg. D47).

2 uger om året foregår ferien væk fra hjemmet

24% af danskerne tager generelt på ferie 2 uger hvert år. 18% gør det en uge årligt, mens 16 pct. holder tre eller flere ugers ferie hvert år.

Der er kun 8%, der må lide den tort aldrig at komme på ferie. Generelt kan det konkluderes, at danskerne er gode til at holde ferie.

Figur 3.7: Hvad er dit modersmål?

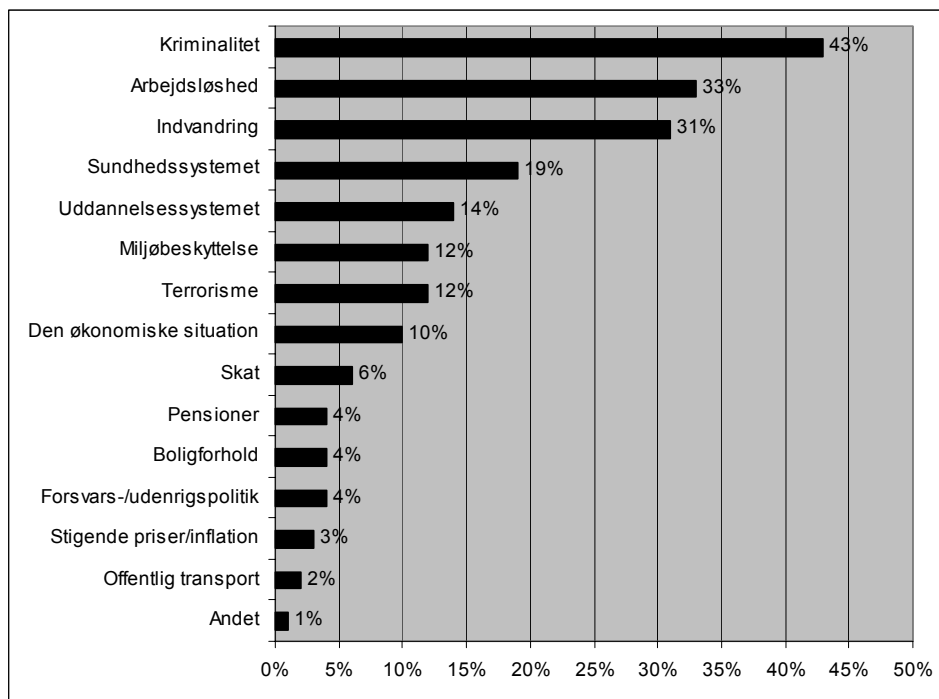


Kilde: Eurobarometer 63.4-målingen ved Gallup Danmark A/S, foråret 2005 (spg. D48).

Dansk er dominerende

Ikke færre end 97% giver udtryk for, at dansk er deres modersmål. Svensk og engelsk betragtes som modersmål for personer i Danmark med hver 1%, mens kategorien ”andet” udgør 1 pct.

Figur 3.8: Hvad mener du, er de to vigtigste problemstillinger, Danmark står over for lige nu?



Kilde: Eurobarometer 63.4-målingen ved Gallup Danmark A/S, foråret 2005 (spg. A26).

Kriminaliteten anses for at være det største problem

Næsten halvdelen (43%) af danskerne anser kriminaliteten for at være det største problem, Danmark står overfor lige nu. Herefter følger arbejdsløsheden med 33%, mens indvandringen bliver nævnt som det største tredjestørste problem.

Indvandringen har generelt været på både politikernes og mediernes dagsorden i de sidste mange år. Og tilsyneladende anser danskerne stadig dette emne, som et vigtigt problem.

Terrorisme anses af 12% også for at være et vigtigt problem, som danskerne står overfor. Selvom terrorisme har været et stort samtaleemne, så ligger det alligevel kun på en 7.-plads over de vigtigste problemstillinger, som Danmark står overfor.

Den offentlige transport anses ikke – sammenligning med de øvrige emner – for at være en vigtig problemstilling, som Danmark står overfor.

Appendix 1: spørgeskema

A

(101-105)

B

(106-107)

C

(108-110)

D

(111-116)

Interviewnummer

EB63.3 D

Vores undersøgelsesnummer

EB63.3 C

Landekode

EB63.3 B

Projektnummer

EB63.3 A

EB0634DKXTRA 1/44 11/05/05

Q1

(117-148)

1,

2,

3,

4,

5,

6,

7,

8,

9,

10,

11,

12,

13,

14,

15,

16,

17,

18,

19,

20,

21,

22,

23,

24,

25,

31,

Ved ikke (LÆS IKKE OP) 32,

EB63.3 Q1 TREND MODIFIED

Andre lande

Slovakiet

Slovenien

Malta

Polen

Letland

Litauen

Estland
Ungarn
Cypern (Syd)
Tjekkiet
Sverige
Finland
Storbritannien , Nordirland
Østrig
Nederlandene
Portugal
Italien
Luxembourg
Frankrig
Irland
Grækenland
Spanien
Danmark
Tyskland

(FLERE SVAR MULIGT)

Belgien

PUNKT 30 STILLES KUN PÅ CYPERN (NORD)

Hvad er din nationalitet? Nævn venligst det eller de lande, der passer.

PUNKT 28 STILLES KUN I TYRKIET

PUNKT 29 STILLES KUN I KROATIEN

PUNKT 26 STILLES KUN I BULGARIEN

PUNKT 27 STILLES KUN I RUMÆNIEN

EB0634DKXTRA 2/44 11/05/05

QA1

(149)

1234

QA2

(150)

12345

QA3

(151)

12345

EB62.0 Q4

Slet ikke tilfreds

Ved ikke (LÆS IKKE OP)

Nogenlunde tilfreds

Ikke så tilfreds

Int.: Læs op

Meget tilfreds

EB62.0 Q3

I det store hele, er du så meget tilfreds, nogenlunde tilfreds, ikke særlig tilfreds eller overhovedet ikke tilfreds med din tilværelse? Er du...?

Aldrig

Ved ikke (LÆS IKKE OP)

Af og til

Sjældent

Int.: Læs op

Ofte

EB62.0 Q2

Når du personligt holder stærkt på en mening, prøver du så nogensinde at overtale dine venner, bekendte eller arbejdskolleger til at gå ind for den samme mening? Sker dette...?

Aldrig

Ved ikke (LÆS IKKE OP)

Ofte

En gang imellem

HVIS ANDRE eller VED IKKE AFSLUTTES INTERVIEWET

Når du mødes med dine venner, diskuterer du da politik ofte, en gang imellem eller aldrig?

EB0634DKXTRA 3/44 11/05/05

QA4

(152) 1

(153) 2

(154)

3

(155) 4

(156) 5

QA5

(157)

1234

QA6

(158)

1234

QA7

(159) 1

(160) 2

(161) 3

(162) 4

(163) 5

(164) 6

EB62.0 Q10 TREND MODIFIED

FN 1 2 3

EU 1 2 3

Folketinget 1 2 3

Den danske regering 1 2 3

De politiske partier 1 2 3

Det danske retssystem 1 2 3

(LÆS OP) Tilbøjelig

til at have

tillid til

Tilbøjelig

til ikke at

have tillid

til

Ved ikke

EB62.0 Q7

Jeg vil gerne spørge dig, hvor meget tillid du har til visse institutioner. Fortæl mig venligst for hver af de følgende institutioner, om du er tilbøjelig til at have tillid til eller tilbøjelig til ikke at have tillid til den.

Forringet

Ved ikke (LÆS IKKE OP)

Forbedret

Nogenlunde den samme

EB62.0 Q6

I løbet af de næste fem år forventer du da, at din situation bliver forbedret, nogenlunde den samme, eller at den bliver forringet?

Forringet

Ved ikke (LÆS IKKE OP)

Forbedret

Nogenlunde den samme

EB62.0 Q5

Hvis du skal sammenligne din nuværende situation med for fem år siden, vil du så sige den er forbedret, nogenlunde den samme eller forringet?

Din personlige jobsituation 1 2 3 4

Beskæftigelsessituationen i Danmark 1 2 3 4
 Den økonomiske situation i din husstand 1 2 3 4
 Den økonomiske situation i Danmark 1 2 3 4
 Din tilværelse i almindelighed 1 2 3 4
 Dårligere Det
 samme
 (LÆS OP) Bedre Ved ikke
 Hvad er dine forventninger til det kommende år? - Vil de næste 12 måneder blive bedre,
 dårligere eller det samme, når det gælder...?
 EB0634DKXTRA 4/44 11/05/05
 QA8a
(165)
 1234
 QA9a
(166)
 123
 QA10
(169)
 123456
 QA11
(170)
 123
 Ved ikke (LÆS IKKE OP)
 EB62.0 Q14
 For
 Imod
 EB62.0 Q13
 Er du personligt for eller imod udviklingen af en europæisk politisk union?
 Meget negativt image
 Ved ikke
 Neutralt image
 Ret negativt image
 Meget positivt
 Ret positivt
 Generelt set, hvilket image har EU for dig: Meget positivt, ret positivt, neutralt, ret negativt
 eller meget negativt?
 STILLES TIL ALLE
 EB62.0 Q12a
 QA8b og QA9b SKAL KUN STILLES i BG, RO, TR, HR og NC
 Har ikke haft fordel
 Ved ikke (LÆS IKKE OP)
 Alt taget i betragtning mener du, at Danmark har haft fordel eller ej af sit medlemskab af EU?
 Har haft fordel
 Ved ikke (LÆS IKKE OP)
 EB62.0 Q11a
 En dårlig ting
 Hverken en god eller dårlig ting
 Int.: Læs op
 En god ting
 QA8a OG QA9a SKAL IKKE STILLES i BG, RO, TR, HR og NC
 I almindelighed mener du så, at Danmarks medlemskab af EU er...?
 Lad os fortsætte med nogle spørgsmål om EU.
 EB0634DKXTRA 5/44 11/05/05
 QA12
(171-186)
 1,
 2,
 3,

4,
5,
6,
7,
8,
9,
10,
11,
12,
13,
14,
15,
16,

QA13

(187-194)

1,
2,
3,
4,
5,
6,
7,

Ved ikke (LÆS IKKE OP) 8,

EB62.0 Q17

Mistillid

Afvisning

Ligegyldighed

Ængstelse

Håb

Tillid

Vis kort. Læs op. Gerne flere svar

Entusiasme

EB62.0 Q16

Giver EU dig personligt en følelse af ...?

Andet (LÆS IKKE OP)

Ved ikke (LÆS IKKE OP)

Mere kriminalitet

Ikke nok kontrol ved grænserne udadtil

Spild af penge

Tab af vores kulturelle identitet

Arbejdsløshed

Bureaukrati

Mere at skulle have sagt i verden

Euroen

Frihed til at rejse, studere og arbejde overalt i EU

Kulturel mangfoldighed

Demokrati

Social sikkerhed

Fred

Økonomisk velstand

Hvad betyder EU for dig personligt?

Vis kort - Læs op. Gerne flere svar - Rotér fra top til bund/fra bund til top

EB0634DKXTRA 6/44 11/05/05

QA14a

(195)

1

(196)

2

(197)

3

(198) 4

(199) 5

(200)

6

(201) 7

(202) 8

QA15a

QA15b

(211) (212)

EB62.0 Q20a&b

3

Ved ikke (LÆS IKKE OP) 4 4

Samme rolle 3

1

Mindre vigtig rolle 2 2

Mere vigtig rolle 1

QA15a QA15b

Forventning Ville gerne

have/ønske

Og ønsker du så, at EU om fem år vil spille en mere vigtig rolle, en mindre vigtig rolle eller den samme rolle for dig i din dagligdag?

(LÆS OP)

STILLES TIL ALLE

Om fem år, vil EU da efter din mening spille en mere vigtig rolle, en mindre vigtig rolle eller den samme rolle for dig i din dagligdag?

EB62.0 Q18a TREND MODIFIED

SKAL KUN STILLES i BG, RO, TR, HR og NC

De største lande har mest magt i EU 1 2 3

Danmark vil få mere indflydelse i EU i fremtiden 1 2 3

I EU bliver der taget hensyn til Danmarks interesser 1 2 3

Jeg forstår, hvordan EU fungerer 1 2 3

Min stemme tæller i EU 1 2 3

Jeg føler, at vi er mere politisk stabile, fordi

Danmark er medlem af EU

1 2 3

Jeg føler, at vi er mere økonomisk stabile, fordi

Danmark er medlem af EU

1 2 3

Jeg føler mig mere sikker, fordi Danmark er medlem af EU

1 2 3

(LÆS OP) Tilbøjelig

til at være

enig

Tilbøjelig

til at være

uenig

Ved ikke

SKAL IKKE STILLES i BG,RO,TR,HR og NC

Er du tilbøjelig til at være enig eller tilbøjelig til at være uenig i hvert af de følgende udsagn?

EB0634DKXTRA 7/44 11/05/05

QA16

(213) 1

(214)

2

(215) 3

(216) 4
(217) 5
(218) 6
(219) 7
(220)
 8
(221) 9
(222) 10
 QA17
 Hver
 dag
 Flere
 gang
 e om
 ugen
 1-2
 gang
 e om
 ugen
 Sjæl
 dner
 e
 Aldri
 g
 Ved
 ikke
(223) 1 1 2 3 4 5 6
(224) 2 1 2 3 4 5 6
(225) 3 Hører du nyheder i radio 1 2 3 4 5 6
 EB55.1 Q11
 Ser du nyhedsudsendelser på TV
 Læser du nyheder i aviser
 (VIS KORT)
 (LÆS OP)
 Omtrent hvor ofte ...?
 3
 EB62.0 Q21
 Enden på den danske krone 1 2
 1 2 3
 3
 Større problemer for danske landmænd
 Overførsel af arbejdspladser til andre
 medlemslande, der har lavere
 produktionsomkostninger
 1 2
 1 2 3
 3
 En økonomisk krise
 Tab af vores nationale identitet og kultur 1 2
 1 2 3
 3
 Tab af sociale goder
 Vores land skal betale mere og mere til EU 1 2
 1 2 3
 3
 Vores sprog vil blive brugt mindre og mindre
 Forøgelse af narkotikasmugling og international
 organiseret kriminalitet

1 2
 1 2 3
 Ved ikke
 Tab af magt for mindre medlemslande
 (LÆS OP) Bange for
 det nu
 Ikke bange
 for det nu
 Nogle mennesker kan nære frygt i forbindelse med opbygningen af Europa, EU. Her er en række ting, som nogle siger, at de er bange for. Fortæl mig venligst for hver, om du for tiden personligt er bange for det eller ej.
 UDSAGN 10 STILLES IKKE I BE, DE, EL, ES, FR, IE, IT, LU, NL, AT, PT og FI
 EB0634DKXTRA 8/44 11/05/05
 QA18
(226-227)
 1 2 3 4 5 6 7 8 9 10
 11
 QA19
(228-239)
 1,
 2,
 3,
 4,
 5,
 6,
 7,
 8,
 9,
 10,
 11,
 12,
 QA20a
(240) 1
(241) 2
(242) 3 2 3 4
 EB62.0 Q25 TREND MODIFIED
 Pressen 1
 Radioen 1 2 3 4
 Tv 1 2 3 4
 (LÆS OP) For meget Tilpas For lidt Ved ikke
 (ET SVAR PR. LINJE)
 Generelt set, mener du så, at man i Danmark taler for meget, tilpas eller for lidt om EU i ...?
 Ved ikke (LÆS IKKE OP)
 EB62.0 Q23 TREND MODIFIED
 Søger aldrig sådanne oplysninger/er ikke interesseret (LÆS IKKE OP)
 Telefonen
 Bøger, brochurer, informationsfoldere
 Andet (LÆS IKKE OP)
 Radio
 Internettet
 Andre aviser, ugeblade, magasiner
 Tv
 Diskussioner med familie, venner, kolleger
 Dagblade
 Vis kort 5. Læs op. Gerne flere svar
 Møder
 EB62.0 Q22
 Når du søger oplysninger om EU, dets politik og dets institutioner, hvilke af de følgende kilder

bruger du da? - Hvilke andre?

Ved overhovedet

ingenting

Ved en hel del

Ved ikke (LÆS IKKE OP)

Ved hjælp af denne skala, hvor meget føler du da, at du ved om EU, dets politik og dets institutioner?

Vis kort 3 med skala.

EB0634DKXTRA 9/44 11/05/05

QA20b

(243) 1

(244) 2

(245) 3

QA21

(246) 1

(247) 2

(248) 3

(249) 4

(250) 5

QA22

(251) 1

(252) 2

(253) 3

(254) 4

(255) 5 1 2 3

EB62.0 Q28 TREND MODIFIED

3

Den europæiske Centralbank

EF Domstolen 1 2

1 2 3

3

Europarådet

Europa-Kommissionen 1 2

1 2 3

Ved ikke

Europa-Parlamentet

(LÆS OP) Vigtig Ikke vigtig

Og for hvert af de følgende EU organer, mener du, at det spiller en vigtig rolle eller ikke for livet i EU?

1 2 3

EB62.0 Q27 TREND MODIFIED

3

Den europæiske Centralbank

EF Domstolen 1 2

1 2 3

3

Europarådet

Europa-Kommissionen 1 2

1 2 3

Ved ikke

Europa-Parlamentet

(LÆS OP) Ja Nej

Har du hørt om ...?

2 3 4

EB62.0 Q26 TREND MODIFIED

Pressen 1

Radioen 1 2 3 4

Tv 1 2 3 4

For positivt Neutralt For
negativt

(LÆS OP) Ved ikke
(ET SVAR PR. LINJE)

Og mener du, at man i Danmark fremstiller EU for positivt, neutralt eller for negativt i ...?

EB0634DKXTRA 10/44 11/05/05

QA23

(256) 1

(257) 2

(258) 3

(259) 4

(260) 5

QA24

(261) 1

(262)

2

(263) 3

(264)

4 3

EB62.0 Q30 TREND MODIFIED

Det sidste valg til det europæiske parlament fandt
sted i juni 2002

1 2

1 2 3

3

EU har sin egen hymne

Medlemmer af Europa-Parlamentet vælges direkte
af borgerne i EU

1 2

1 2 3

Ved ikke

EU består i øjeblikket af 15 medlemslande

(LÆS OP) Rigtigt Forkert

Kan du for hvert af de følgende udsagn om EU fortælle mig, om du mener, at det er rigtigt
eller forkert?

1 2 3

EB62.0 Q29 TREND MODIFIED

3

Den europæiske Centralbank

EF Domstolen 1 2

1 2 3

3

Europarådet

Europa-Kommissionen 1 2

1 2 3

Ved ikke

(LÆS

IKKE OP)

Europa-Parlamentet

(LÆS OP) Tilbøjelig

til at have

tillid til dem

Tilbøjelig

til ikke at

have tillid

til dem

Fortæl mig venligst for hver af de følgende, om du er tilbøjelig til at have tillid til eller tilbøjelig
til ikke at have tillid til dem.

EB0634DKXTRA 11/44 11/05/05

QA26

(269-284)

1,
2,
3,
4,
5,
6,
7,
8,
9,
10,
11,
12,
13,
14,
15,

Ved ikke (LÆS IKKE OP) 16,

EB62.0 Q33

Miljøbeskyttelse

Andet - (LÆS IKKE OP)

Uddannelsessystemet

Pensioner

Indvandring

Sundhedssystemet

Forsvars-/udenrigspolitik

Boligforhold

Arbejdsløshed

Terrorisme

Stigende priser/inflation

Skat

Offentlig transport

Den økonomiske situation

Vis kort . Læs op. Højst to svar

Kriminalitet

STILLES TIL ALLE

Hvad mener du, er de to vigtigste problemstillinger, Danmark står over for lige nu?

QA25c OG QA25d STILLES KUN i UK

QA25a OG QA25b STILLES KUN i LU

EB0634DKXTRA 12/44 11/05/05

QA27

(285) 1

(286) 2

(287) 3

(288) 4

(289) 5

(290) 6

(291) 7

(292) 8

(293) 9

(294) 10

(295) 11

(296) 12

(297) 13

(298) 14

QA28

(299)

1

(300)

2

(301)

3

(302)

4

(303) 5

(304)

6

(305)

7

EB62.0 Q36 TREND MODIFIED

At skoleelever undervises om den måde, EUinstitutionerne fungerer på

1 2 3

At tempoet for opbygningen af Europa er hurtigere i én gruppe af lande end i andre lande

1 2 3

En EU-forfatning 1 2 3

En yderligere udvidelse af EU til at omfatte andre lande i fremtiden

1 2 3

En fælles forsvars- og sikkerhedspolitik blandt EU's medlemslande

1 2 3

En fælles udenrigspolitik blandt EU's medlemslande over for andre lande

1 2 3

En europæisk monetær union med en fælles mønt, euroen

1 2 3

(LÆS OP - ROTER RÆKKEFØLGE) For Imod Ved ikke

EB62.0 Q34 TREND MODIFIED

Hvad er din mening om følgende udsagn? Fortæl mig venligst for hvert udsagn, om du er for eller imod.

Miljøbeskyttelse 1 2 3 4

Pensioner 1 2 3 4

Uddannelsessystemet 1 2 3 4

Sundhedssystemet 1 2 3 4

Indvandring 1 2 3 4

Boligsektoren 1 2 3 4

Forsvaret og udenrigspolitik 1 2 3 4

Bekæmpelse af terrorisme 1 2 3 4

Bekæmpelse af arbejdsløshed 1 2 3 4

Skat 1 2 3 4

Stigende priser/inflation 1 2 3 4

Den økonomiske situation 1 2 3 4

Offentlig transport 1 2 3 4

Bekæmpelse af kriminalitet 1 2 3 4

Positiv

rolle

Negativ

rolle

Hverken

positiv

eller

negativ

rolle

(LÆS OP) Ved ikke

Og mener du for hvert af de følgende områder i Danmark, at EU spiller en positiv, en negativ eller hverken en positiv eller negativ rolle?

EB0634DKXTRA 13/44 11/05/05

QA29

(306-323)

1,

2,

3,

4,

5,

6,

7,

8,

9,

10,

11,

12,

13,

14,

15,

16,

17,

18,

QA30

(324)

1

23

EB63.4 NEW

EU's politiske målsætninger retfærdiggør ikke en forhøjelse af EU's budget

Ved ikke

(LÆS OP - KUN ET SVAR)

I betragtning af sine politiske målsætninger burde EU tilføres flere finansielle midler

Hvilket af disse to udsagn er du mest enig i?

Ved ikke (LÆS IKKE OP)

EB62.0 Q37

Andet (LÆS IKKE OP)

Ingen af disse (LÆS IKKE OP)

Bekæmpe terrorisme

Bekæmpe illegal indvandring

Bevare fred og sikkerhed i Europa

Garantere den enkeltes rettigheder og vise respekt for det demokratiske princip i Europa

Bekæmpe organiseret kriminalitet og handel med narkotika

Fastslå den politiske og diplomatiske betydning af EU rundt om i hele verden

Bekæmpe arbejdsløsheden

Reformere EU's institutioner og den måde, de arbejder på

Garantere kvaliteten af fødevarer

Beskytte forbrugere og garantere kvaliteten af andre produkter

Bekæmpe fattigdom og social udstødelse

Beskytte miljøet

Komme tættere på de europæiske borgere, for eksempel ved at give dem mere information om EU, dets politik og dets institutioner

Indføre den fælles europæiske valuta, euroen, med succes

Vis kort - læs op - højst 3 svar.

Byde nye medlemslande velkommen

Jeg vil nu læse en række opgaver op for dig, som EU kunne løse. Fortæl mig venligst, hvilke 3 opgaver EU efter din mening burde prioritere løsningen af.

EB0634DKXTRA 14/44 11/05/05

QA31

(325)

12345678

QA32

(326)

1

(327)

2

(328)

3

(329)

4

(330)

5

(331)

6

(332)

7

(333)

8 3

EB62.0 Q39 TREND MODIFIED

EU burde have en fælles asylpolitik over for asylansøgere

1 2

1 2 3

3

EU burde have en fælles indvandrerpolitik over for folk, der kommer fra lande uden for EU

EU burde arbejde på at garantere menneskerettigheder i hele verden, også selv om det går imod nogle landes ønsker

1 2

1 2 3

3

EU's udenrigspolitik burde være uafhængig af USA's udenrigspolitik

EU burde have sit eget sæde i FN's Sikkerhedsråd 1 2

1 2 3

3

EU burde have sin egen udenrigsminister, der kan være talsmand for et fælles EU standpunkt

Når der opstår en international krise, burde EU's medlemslande blive enige om et fælles standpunkt

1 2

1 2 3

Ved ikke

EU burde have en militærstyrke parat, der hurtigt kan udsendes til brændpunkter, når der opstår internationale kriser

(LÆS OP - ROTER RÆKKEFØLGE) Tilbøjelig

til at være

enig

Tilbøjelig

til at være

uenig

EU har allerede en fælles sikkerheds- og udenrigspolitik og en europæisk sikkerheds- og forsvarspolitik. Der er i øjeblikket debat om, hvor meget længere man skal gå inden for disse områder. Er du tilbøjelig til at være enig, eller er du tilbøjelig til at være uenig i hvert af de følgende udsagn?

Ved ikke (LÆS IKKE OP)

EB62.0 Q38

Administrative og personalemæssige omkostninger, bygninger

Andet (LÆS IKKE OP)

Regional støtte

Udenrigspolitik og støtte til lande uden for EU

Landbrug

Videnskabelig forskning

Vis kort . Læs op. Kun ét svar

Beskæftigelse og sociale anliggender

Inden for hvilket af følgende områder, mener du, at det meste af EU's budget bliver brugt?

EB0634DKXTRA 15/44 11/05/05

QA33a

(334) 1

(335) 2

(336) 3

(337) 4

(338) 5

QA33b

(339) 1

(340) 2

(341) 3

(342) 4

(343) 5

QA33c

(344)

1234

EB63.4 NEW

Den samme

Ved ikke

Blevet mere vigtig

Blevet mindre vigtig

Og alt i alt, sammenlignet med for fem år siden, ville du så sige, at EU's internationale rolle er ...?

(LÆS OP - KUN ET SVAR)

2 3 4

EB62.0 Q42

Beskyttelse af miljøet 1

Kampen mod fattigdom i verden 1 2 3 4

Væksten i verdensøkonomien 1 2 3 4

Kampen mod terrorisme 1 2 3 4

Verdensfred 1 2 3 4

Positiv

rolle

Negativ

rolle

Hverken

positiv

eller

negativ

rolle

Ved ikke

(LÆS

IKKE OP)

(LÆS OP)

Og er EU efter din mening tilbøjelig til at spille en positiv rolle, en negativ rolle eller hverken en positiv eller negativ rolle med hensyn til ...?

2 3 4

EB62.0 Q41

Beskyttelse af miljøet 1

Kampen mod fattigdom i verden 1 2 3 4

Vækst i verdensøkonomien 1 2 3 4

Kampen mod terrorisme 1 2 3 4

Fred i verden 1 2 3 4

Positiv

rolle

Negativ

rolle

Hverken

positiv

eller

negativ

rolle

Ved ikke

(LÆS

IKKE OP)

(LÆS OP)

Er USA efter din mening tilbøjelig til at spille en positiv rolle, en negativ rolle eller hverken en positiv eller negativ rolle, hvad angår ...?

EB0634DKXTRA 16/44 11/05/05

QA34a

QA34b

(345) (346)

QA35

(347) 1

(348) 2

(349) 3

(350) 4

QA36

(351) 1

(352) 2

(353) 3

(354) 4

(355) 5

(356) 6

(357) 7

(358) 8

(359) 9

(360) 10 4 5

EB63.4 NEW

Reformer 1 2 3

Fagforening 1 2 3 4 5

Service fra det offentlige 1 2 3 4 5

Globalisering 1 2 3 4 5

Protektionisme 1 2 3 4 5

Frihandel 1 2 3 4 5

Socialt sikkerhedsnet 1 2 3 4 5

Konkurrenceevne 1 2 3 4 5

Monopol 1 2 3 4 5

Firma 1 2 3 4 5

Meget

negativt

Meget Ved ikke

positivt

Rimeligt

positivt

Rimeligt

negativt

Kan du, for hvert af de følgende begreber, fortælle mig, om du associerer det med noget positivt, noget rimeligt positivt, noget rimeligt negativt eller noget meget negativt?

(VIS KORT MED SKALA - ROTERES)

4 5

EB62.0 Q47

Europa 1 2 3

Danmark 1 2 3 4 5

Din hjemegn 1 2 3 4 5

Din by/landsby 1 2 3 4 5

Slet ikke

knyttet til

(LÆS OP) Meget Ved ikke

knyttet til

Noget

knyttet til

Ikke

særligt

knyttet til

Folk kan føle tilknytning i forskellige grader til deres by eller landsby, til deres hjemegn, til deres land eller til Europa. Fortæl mig venligst, hvordan du føler dig knyttet til ...

Vis kort med skala

5

EB62.0 Q44a&b

Ved ikke LÆS IKKE OP) 5

3

Overhovedet ikke tilfreds 4 4

Ikke særlig tilfreds 3

1

Nogenlunde tilfreds 2 2

Meget tilfreds 1

QA34b

I Danmark I EU

(LÆS OP) QA34a

Og hvad med den måde demokratiet fungerer på i EU?

(VIS KORT M. SKALA - KUN ET SVAR PR. KOLONNE)

I det store og hele, er du meget tilfreds, nogenlunde tilfreds, ikke særlig tilfreds, eller overhovedet ikke tilfreds med den måde, demokratiet fungerer på her i landet?

EB0634DKXTRA 17/44 11/05/05

QB1

(361)

1

2345

QB2

(362) 1

(363) 2

(364) 3

(365) 4

(366) 5

(367) 6

(368) 7

(369) 8

(370) 9

(371) 10

(372) 11

(373) 12 3

EB58.1 Q41&Q42 TREND MODIFIED

Tyrkiet 1 2

1 2 3

3

Ukraine

Rumænien 1 2

1 2 3

3

Bulgarien

Albanien 1 2

1 2 3

3

Island

Serbien og Montenegro 1 2

1 2 3

3

Den tidligere jugoslaviske republik Makedonien

Kroatien 1 2

1 2 3

3

Bosnien-Herzegovina

Norge 1 2

1 2 3

Ved ikke

Schweiz

(LÆS OP) For Imod

(ROTTER)

EB59.1 Q46

For hvert af de følgende lande ville du da være for eller imod, at det blev medlem af EU?

Ingen af disse (LÆS IKKE OP)

Ved ikke

EU burde udvides med nogle af de lande, som ønsker at være medlemmer

EU burde ikke udvides med nogen lande

(VIS KORT - LÆS OP - KUN ET SVAR)

EU burde udvides med alle de lande, der ønsker at være medlemmer

Lad os nu tale om noget andet.

Hvilken af disse tre muligheder foretrækker du for EU's umiddelbare fremtid?

EB0634DKXTRA 18/44 11/05/05

QB3

(374)

1

(375)

2

(376)

3

(377)

4

(378)

5

(379)

6

(380)

7

(381)

8

(382)

9 4 5

EB63.4 NEW

Hvis Tyrkiet skal med i EU

om 10 år, er de nødt til at

forbedre deres økonomi

betydeligt

1 2 3

Hvis Tyrkiet skal med i EU 4 5

om 10 år, er de nødt til

systematisk at respektere

menneskerettighederne

1 2 3

Tyrkiets indlemmelse kunne 4 5

medføre en risiko for større

indvandring til mere

udviklede lande i EU

1 2 3

Tyrkiets indtræden ville 4 5

medføre en foryngelse af

Europas aldrende befolkning

1 2 3

De kulturmæssige forskelle 4 5

mellem Tyrkiet og EU's

medlemslande er for

betydelige til at gøre Tyrkiets

indtræden mulig

1 2 3

Tyrkiets indtræden i EU ville 4 5

fremme den gensidige

forståelse mellem

europæiske og muslimske

værdier

1 2 3

Tyrkiets indtræden i EU ville 4 5

styrke sikkerheden i

området

1 2 3

Tyrkiet hører delvis til 4 5

Europa pga. dets historie

1 2 3

Tyrkiet hører delvis til 4 5

Europa pga. dets geografi

1 2 3

Fuldstænd

ig uenig

Fuldstænd Ved ikke

ig enig

Tilbøjelig

til at være

enig

Tilbøjelig

til at være

uenig

For hvert af de følgende udsagn bedes du fortælle mig, om du er fuldstændig enig, tilbøjelig til at være enig, tilbøjelig til at være uenig eller fuldstændig uenig?

(VIS KORT)

EB0634DKXTRA 19/44 11/05/05

QC1

(383)

123

QC2

(384)

12345

QC3

(385-398)

1,

2,

3,

4,

5,

6,

7,

8,

9,

10,

11,

12,

13,

Ved ikke (LÆS IKKE OP) 14,

EB62.1 QA3 TREND SLIGHTLY MODIFIED

Jeg kan ikke se, hvad der er negativt ved teksten

Andet (LÆS IKKE OP)

Styrker demokratiet i Europa/spørger borgerne til råds

Støtter regeringen/visse politiske partier

Styrker EU i forhold til USA

Jeg har altid været for den europæiske konstruktion

Skaber et ægte europæisk statsborgerskab

Første skridt mod/Et symbol på et politisk samlet Europa

Første skridt mod/Et symbol på et socialt Europa

Styrker følelsen af en europæisk identitet

Væsentlig i forhold til at styre integrationen af de nye EU-medlemslande

Væsentlig for at de europæiske institutioner kan fungere gnidningsløst

(LÆS IKKE OP - NOTER ALLE SPONTANE SVAR)

Væsentlig i forhold til at opnå en europæisk konstruktion

HVIS "FOR", KODE 1 ELLER 2 I QC2

Hvad er årsagerne til, at du er for den europæiske forfatning?

Ved ikke (LÆS IKKE OP)

EB62.1 QA2 TREND SLIGHTLY MODIFIED

Mest imod

Fuldstændig imod

Fuldstændig for

Mest for

Set i forhold til dit kendskab, vil du så sige, at du er for eller imod den europæiske forfatning?

(LÆS OP - KUN ET SVAR)

EB62.1 QA1 TREND SLIGHTLY MODIFIED

STILLES IKKE I ES, EL, IT, SI, HU og LT - ES, EL, IT, SI, HU og LT: GÅ TIL QC5

Ja, men du ved meget lidt om dens indhold

Nej

(LÆS OP - KUN ET SVAR)

Ja, og du har et overordnet kendskab til dens indhold

Nu skal vi tale om et andet emne.

Har du selv hørt om den europæiske forfatning?

EB0634DKXTRA 20/44 11/05/05

QC4

(399-414)

1,
2,
3,
4,
5,
6,
7,
8,
9,
10,
11,
12,
13,
14,
15,
16,
QC5

(415)

1

(416)

2

(417)

3

(418) 4

(419) 5

(420)

6 3

EB62.1 QA5 TREND SLIGHTLY MODIFIED

Et medlemsland kan forlade EU, hvis det ønsker det 1 2

1 2 3

3

Nationale statsborgerskaber vil forsvinde

Der bliver oprettet en direkte europæisk skat 1 2

1 2 3

3

Formanden for Europarådet vælges direkte af
europæiske borgere

Der skal mindst 1 million EU-borgere til at fremsætte
europæiske lovforslag til vedtagelse

1 2

1 2 3

Ved ikke

En stilling som EU-udenrigsminister vil blive oprettet

(LÆS OP) Sandt Falsk

SPØRG ALLE

For hvert af de følgende udsagn bedes du fortælle mig, om udsagnet efter din mening er
sandt eller falsk. Det er planlagt i den europæiske forfatning, at...

Ved ikke (LÆS IKKE OP)

EB62.1 QA4 TREND MODIFIED

Der er ingen reference til Europas kristne rødder

Andet (LÆS IKKE OP)

Jeg er imod Europa/den europæiske konstruktion/europæiske integration

Jeg kan ikke se, hvad der er positivt ved denne forfatning

Ikke demokratisk nok

Er imod regeringen/visse politiske partier

For kompleks

Vil ikke have Tyrkiet med i EU/Er imod yderligere udvidelse af EU

For teknokratisk/juridisk/for mange forordninger
Mangel på information
Økonomisk set er forfatningen for liberal
Ikke nok om et socialt Europa
Tab af national suverænitæt
Forfatningen er ikke vidtrækkende nok
(LÆS IKKE OP - NOTER ALLE SPONTANE SVAR)
Forfatningen er for vidtrækkende/går frem for hurtigt
HVIS "IMOD", KODE 3 ELLER 4 I QC2
Hvad er årsagerne til, at du er imod den europæiske forfatning?
EB0634DKXTRA 21/44 11/05/05

QC6

(421-422)

123456789

10

11

12

QC7

(423-424)

1 2 3 4 5 6 7 8 9 10

11

EB62.1 QA8 TREND SLIGHTLY MODIFIED

Ville ikke stemme Ville stemme

Ved ikke (LÆS IKKE OP)

Hvor sandsynligt er det, at du ville stemme ved en folkeafstemning om vedtagelse af teksten til den europæiske forfatning i Danmark? På en skala fra 1 til 10, hvor 1 betyder, at du helt bestemt ikke ville stemme og 10 betyder, at du helt bestemt ville stemme ved denne folkeafstemning, hvor ville du så placere dig selv? Du kan også bruge de mellemliggende numre (2-9) til at give et mere nuanceret svar.

(VIS KORT - ANGIV DET NUMMEREREDE SVAR)

EB62.1 QA6 TREND SLIGHTLY MODIFIED

STILLES KUN I DK, FR,IE,PT,CZ,GB,NI,NL og PL

Andet (LÆS IKKE OP)

Ved ikke (LÆS IKKE OP)

Forbrugerorganisationer

Dine slægtninge/dine venner

Journalister

Fagforeninger

Kommunalråd

De danske religiøse organisationer

Den danske regering

De danske politiske partier

Europa Kommissionen

Europa-Parlamentet

Hvem stoler du mest på i forbindelse med at give dig informationer om den europæiske forfatning?

(VIS KORT - LÆS OP - KUN ET SVAR)

EB0634DKXTRA 22/44 11/05/05

QC8

(425) 1

(426) 2

(427) 3

QC9

(428) 1

(429)

2

(430) 3 4 5

EB63.4 NEW

Mere socialt indstillet 1 2 3

Mere økonomisk 4 5

konkurrencedygtig

1 2 3

Stærkere globalt set 1 2 3 4 5

Fuldstænd

ig uenig

(LÆS OP) Fuldstænd Ved ikke

ig enig

Tilbøjelig

til at være

enig

Tilbøjelig

til at være

uenig

For hvert af de følgende udsagn bedes du fortælle mig, om du er fuldstændig enig, tilbøjelig til at være enig, tilbøjelig til at være uenig eller fuldstændig uenig. Hvis alle medlemslandene siger ja til traktaten om oprettelse af en europæisk forfatning, vil det gøre EU...

(KUN ET SVAR PR. LINJE)

4 5

EB63.4 NEW

Mere gennemsigtigt 1 2 3

Mere effektivt 1 2 3 4 5

Mere demokratisk 1 2 3 4 5

Fuldstænd

ig uenig

(LÆS OP) Fuldstænd Ved ikke

ig enig

Tilbøjelig

til at være

enig

Tilbøjelig

til at være

uenig

For hvert af de følgende udsagn bedes du fortælle mig, om du er fuldstændig enig, tilbøjelig til at være enig, tilbøjelig til at være uenig eller fuldstændig uenig. Hvis alle medlemslandene siger ja til traktaten om oprettelse af en europæisk forfatning, vil det gøre EU's arbejde... ?

(KUN ET SVAR PR. LINJE)

STILLES TIL ALLE

EB0634DKXTRA 23/44 11/05/05

QD1

(431)

1

(432)

2

(433)

3

(434) 4

(435)

5

(436) 6

(437) 7

QD2

Meg

et

bedr

e

Nog

et
 bedr
 e
 Nog
 et
 mind
 re
 god
 Best
 emt
 mind
 re
 god
 Den
 sam
 me
 (LÆ
 S
 IKKE
 OP)
 Ved
 ikke
 (438) 1 1 2 3 4 5 6
 (439) 2 1 2 3 4 5 6
 (440) 3 1 2 3 4 5 6
 (441) 4 1 2 3 4 5 6
 (442) 5 1 2 3 4 5 6
 (443) 6 Livskvaliteten i Danmark 1 2 3 4 5 6
 EB62.1 QB2 TREND MODIFIED
 Den sociale velfærdssituation i Danmark
 Uddannelsessystemet
 Beskæftigelsessituationen i Danmark
 Den danske miljøsituation
 (LÆS OP)
 Danmarks økonomiske situation
 Inden for hvilke af følgende områder, ville du sige, at situationen i Danmark er bedre eller
 mindre god end for gennemsnittet af EU-landene?
 (VIS KORT)
 3 4 5
 EB62.1 QB1
 Din finansielle situation 1 2
 Din livskvalitet 1 2 3 4 5
 Den sociale 3 4 5
 velfærdssituation i Danmark
 1 2
 Den danske miljøsituation 1 2 3 4 5
 Beskæftigelsessituationen i 3 4 5
 Danmark
 1 2
 Europas økonomiske 3 4 5
 situation
 1 2
 Danmarks økonomiske 3 4 5
 situation
 1 2
 Ret dårlig Meget
 dårlig
 Ved ikke

(LÆS
IKKE OP)
(LÆS OP) Meget god Ret god
(VIS KORT)
Nu skal vi tale om noget andet.
Hvordan ville du bedømme den nuværende situation inden for de følgende områder?
EB0634DKXTRA 24/44 11/05/05

QD3

Meg

et

bedr

e

Nog

et

bedr

e

Nog

et

mind

re

god

Best

emt

mind

re

god

Den

sam

me

(LÆ

S

IKKE

OP)

Ved

ikke

(444) 1 1 2 3 4 5 6

(445) 2 1 2 3 4 5 6

(446) 3 1 2 3 4 5 6

(447) 4 1 2 3 4 5 6

(448) 5 1 2 3 4 5 6

(449) 6 1 2 3 4 5 6

QD4

Meg

et

bedr

e

Nog

et

bedr

e

Nog

et

mind

re

god

Best

emt

mind

re
 god
 Den
 sam
 me
 (LÆ
 S
 IKKE
 OP)
 Ved
 ikke
(450) 1 1 2 3 4 5 6
(451) 2 1 2 3 4 5 6
(452) 3 1 2 3 4 5 6
(453) 4 Indien 1 2 3 4 5 6
 EB62.1 QB4
 Japan
 Kina
 (LÆS OP)
 USA
 Ville du overordnet sige, at standarden for livskvaliten i Europa for tiden er bedre eller mindre
 god end i...?
 (VIS KORT)
 Din livskvalitet
 EB62.1 QB3
 Den danske miljøsituation
 Den sociale velfærdssituation i Danmark
 Europas økonomiske situation
 Beskæftigelsessituationen i Danmark
 (LÆS OP)
 Danmarks økonomiske situation
 Inden for 5 år, vil situationen inden for de følgende områder så, efter din mening, blive bedre
 eller mindre god end den er nu?
 (VIS KORT)
 EB0634DKXTRA 25/44 11/05/05
 QD5a
(454) 1
(455) 2
(456) 3
(457) 4
 QD5b
(458) 1
(459) 2
(460) 3
(461) 4
(462) 5
(463) 6
(464) 7
(465) 8
(466) 9
(467) 10
 EB63.4 NEW
 Iværksættelsen af nye virksomheder 1 2 3 4
 Kampen mod diskrimination 1 2 3 4
 Kampen mod arbejdsløshed 1 2 3 4
 Kampen mod social ulighed 1 2 3 4
 Uddannelse 1 2 3 4
 Sundhedssystemet 1 2 3 4

Innovationsteknologi 1 2 3 4

Miljøbeskyttelse 1 2 3 4

Medicinsk forskning 1 2 3 4

Videnskabelig forskning 1 2 3 4

Foran Bagud På samme
niveau

(LÆS OP) Ved ikke

(VIS KORT - KUN ET SVAR PR. LINJE)

Kan du, for hvert af de følgende punkter, sige mig om EU, efter din mening, er foran, bagud
eller på samme niveau som USA?

2 3 4

EB62.1 QB5

Indiske 1

Kinesiske 1 2 3 4

Japanske 1 2 3 4

Amerikanske 1 2 3 4

Klarer sig

dårligere

Klarer sig

lige så

godt

Ved ikke

(LÆS

IKKE OP)

(LÆS OP) Klarer sig

bedre

Ville du sige, at den europæiske økonomi klarer sig bedre, klarer sig dårligere eller klarer sig
lige så godt som den økonomi?

(VIS KORT)

EB0634DKXTRA 26/44 11/05/05

QD6

(468)

123456

QD7

(469)

123

QD8

(470-477)

1,

2,

3,

4,

5,

6,

7,

8,

EB62.1 QB11 TREND SLIGHTLY MODIFIED

Andet (LÆS IKKE OP)

Ved ikke (LÆS IKKE OP)

Mere effektiv udnyttelse af energi

Investere i transport infrastrukturen (motorveje, jernbanenet osv.)

Investere i forskning og innovation

Gøre det nemmere for iværksættere at starte nye virksomheder

Øge det lovlige antal af arbejdstimer

Forbedre uddannelse og videreuddannelse

Hvilke af de følgende udsagn ville du prioritere for at forbedre Europas økonomiske ydeevne?

(LÆS OP - MAX. 3 SVAR)

Ved ikke

EB63.4 NEW

Ikke har noget valg, medmindre de vil lukke

Gør det for at tjene flere penge

Hvilket af disse to synspunkter ligger tættest på dit eget? Generelt er det sådan, at virksomheder, der flytter ud...

(LÆS OP - KUN ET SVAR)

Ved ikke

EB62.1 QB10

Øget konkurrence for danske virksomheder

Andet (LÆS IKKE OP)

Udenlandske investeringer i Danmark

Flytning af nogle virksomheder til lande med billigere arbejdskraft

(LÆS OP - KUN ET SVAR)

Muligheder for danske virksomheder i forhold til nye afsætningsmarkeder

Der er mange konsekvenser i forbindelse med globaliseringen af handlen. Hvad kommer du først til at tænke på, når du hører ordet "globalisering"?

EB0634DKXTRA 27/44 11/05/05

QD9

(478)

12345

EB62.1 QB13

Nej, bestemt ikke

Ved ikke (LÆS IKKE OP)

Ja, formentlig

Nej, formentlig ikke

(LÆS OP - KUN ET SVAR)

Ja, bestemt

Kunne EU, efter din mening, blive verdens største økonomiske magt inden for de næste 5 år?

EB0634DKXTRA 28/44 11/05/05

QE1

(479)

12345

QE2

(480)

12

34

QE3

(481)

123

Ved ikke

EB63.4 NEW

At skabe nye produkter eller serviceydelser

At forbedre eksisterende produkter eller serviceydelser

Hvad betyder "innovation" for dig? At skabe nye produkter eller serviceydelser eller at forbedre eksisterende produkter eller serviceydelser?

(LÆS OP - KUN ET SVAR)

EB63.4 NEW

Lige så tilbøjelig til at købe innovative produkter eller serviceydelser (LÆS IKKE OP)

Ved ikke

Mere tilbøjelig til at købe innovative produkter eller serviceydelser

Mindre tilbøjelig til at købe innovative produkter eller serviceydelser

Sammenlignet med dine venner og din familie, vil du så sige, at du er...?

(LÆS OP - KUN ET SVAR)

EB63.4 NEW

Slet ikke tiltrukket

Ved ikke

Rimeligt tiltrukket

Ikke særligt tiltrukket

(LÆS OP - KUN ET SVAR)

Meget tiltrukket

I hvilken grad føler du dig generelt tiltrukket af innovative produkter eller serviceydelser, med andre ord nye eller forbedrede produkter eller serviceydelser?

Lad os nu tale om et nyt emne.

EB0634DKXTRA 29/44 11/05/05

QE4

(482)

123

QE5

(483)

123

45

Ved ikke

EB63.4 NEW

Kun hvis det kostede det samme

Jeg ville aldrig være villig til at købe et innovativt produkt eller serviceydelse

(LÆS IKKE OP)

Selvom det var væsentligt dyrere

Kun hvis det var lidt dyrere

Ville du være villig til at erstatte et produkt eller en serviceydelse, som du allerede bruger, med et innovativt produkt eller en innovativ serviceydelse?

(LÆS OP - KUN ET SVAR)

EB63.4 NEW

Hurtigt prøver det innovative produkt eller serviceydelse mindst en gang

Ved ikke

(LÆS OP - KUN ET SVAR)

Foretrækker at fortsætte med at købe det produkt eller den tjenesteydelse, som du allerede stoler på og ikke vil prøve det innovative produkt eller tjenesteydelse

Er det generelt sådan, når der kommer et innovativt produkt eller serviceydelse på markedet, som kan erstatte et produkt eller en serviceydelse, som du stoler på og køber regelmæssigt, at du ...?

EB0634DKXTRA 30/44 11/05/05

QE6

(484-493)

1,

2,

3,

4,

5,

6,

7,

8,

9,

Ved ikke 10,

EB63.4 NEW

Innovation er afgørende for at forbedre økonomisk vækst

Ingen af disse (LÆS IKKE OP)

Det at købe et innovativt produkt eller serviceydelse indebærer en risiko for forbrugeren

Fordele ved innovative produkter eller serviceydelser er ofte overdrevne

En virksomhed, der sælger et innovativt produkt eller serviceydelse,

forbedrer alle sine andre produkters eller serviceydelsers image

En virksomhed, som ikke er innovativ, er en virksomhed, der ikke vil overleve

Innovative produkter eller serviceydelser er et modespørgsmål

Innovative produkter eller serviceydelser gør ofte hverdagen lettere

(LÆS OP - ROTER - FLERE SVAR MULIGT)

Innovative produkter eller serviceydelser er for det meste noget smart eller overflødigt

Hvilke af disse udsagn er du enig i?

EB0634DKXTRA 31/44 11/05/05

Lad os tale om et nyt emne.

QF1 SKAL KUN STILLES I PORTUGAL

EB0634DKXTRA 32/44 11/05/05

D1

(495-496)

1 2 3 4 5 6 7 8 9 10

11

12

D7

(497-498)

123456789

10

D8

(499-500)

INT. KODE "00", HVIS "STADIG STUDERENDE"

EB63.3 D8

EB63.3 D7

Hvor gammel var du, da du afsluttede din fuldtidsuddannelse?

Andet (LÆS IKKE OP)

Nægter at svare (LÆS IKKE OP)

Separeret

Enke/Enkemand

Ugift, har før boet sammen med en partner, men bor alene nu

Skilt

Ugift, bor for tiden sammen med en partner

Ugift, har aldrig boet sammen med en partner

Gift

Gift igen

Hvilket af det følgende beskriver bedst din nuværende situation?

(VIS KORT - LÆS OP - KUN 1 SVAR)

EB63.3 D1

SPØRGSMÅL D2 TIL D6 UDGÅR

Nægter at svare (LÆS IKKE OP)

Ved ikke (LÆS IKKE OP)

(VIS KORT) (INT.: DER SKAL IKKE PROBES - HVIS RESPONDENTEN TØVER, PRØV IGEN)

Venstre Højre

SPØRG ALLE

Når folk taler om politik, bliver udtrykkene "venstre" og "højre" altid brugt. Hvor ville du placere dit synspunkt på denne skala?

DEMOGRAFI

EB0634DKXTRA 33/44 11/05/05

D10

(501)

12

D11

(502-503)

EB63.3 D11

EB63.3 D10

Hvad er din alder?

Mand

Kvinde

SPØRGSMÅL D9 UDGÅR

Respondentens køn

EB0634DKXTRA 34/44 11/05/05

D15a

D15b

(504-505) (506-507)

19

EB63.3 D15a D15b

HAR ALDRIG HAFT LØNNET ARBEJDE 19

18

Øvrige manuel arbejder (ufaglært), tjenestefolk 18

16

Faglært arbejder 17 17

Tilsynsførende, inspektør mv. 16

14

Ansæt i servicejob, det vil sige ikke skrivebordsarbejde,
(f.eks. hospital, restaurant, politi, brandvæsen osv.)

15 15

Ansæt, ikke skrivebordsarbejde, men rejser omkring (f.eks.
sælger, chauffør)

14

12

Kontoransat, skrivebordsarbejde 13 13

Leder på mellemniveau (afdelingsledere, lærere,
teknikere på lederniveau)

12

10

Leder på højt niveau (administrerende direktør, direktør) 11 11

Libertalt erhverv (ansat læge, advokat, revisor, arkitekt) 10

9

LØNMODTAGER

Ejer (eventuelt medejer) af en virksomhed 9

7

Butiksindehaver, håndværksmester, andre selvstændige 8 8

Libertalt erhverv (advokat, praktiserende læge, revisor,
arkitekt osv.)

7

5

Fisker 6 6

Landmand 5

4

SELVSTÆNDIG

Pensioneret eller ude af stand til at arbejde pga. sygdom 4

2

Arbejdsløs eller midlertidigt ude af arbejde 3 3

1 1

Studerende 2

IKKE ERHVERVSAKTIV

Ansvarlig for daglige indkøb og pasning af hjemmet eller
uden beskæftigelse for tiden, ikke-arbejdende

D15a D15b

NUVÆRENDE

BESKÆFTIGEL

SE

SIDSTE

BESKÆFTIGEL

SE

Har du tidligere haft lønnet arbejde? Hvad var din sidste beskæftigelse?

STIL KUN D15b, HVIS RESPONDENTEN IKKE ER I LØNNET ARBEJDE FOR TIDEN - KOD

1 TIL 4 I D15a

Hvad er din nuværende beskæftigelse?

SPØRGSMÅL D12 TIL D14 UDGÅR

EB0634DKXTRA 35/44 11/05/05

D25

(508)

1234

D40a

(509-510)

D40b

(511-512)

D40c

(513-514)

D41

(515)

123456

EB63.3 D41

I Nordamerika (USA og Canada), i Japan eller i Stillehavsområdet

Nægter at svare (LÆS IKKE OP)

I Europa, men ikke i et EU-medlemsland

I Asien, Afrika eller Syd- og Mellemamerika

I Danmark

I et andet EU-medlemsland

Hvor er du født?

(VIS KORT - LÆS OP - KUN 1 SVAR)

(INT: LÆS OP - NOTER)

EB63.3 D40c

EB63.3 D40b

Hvor mange børn på 10 - 14 år bor der i din husstand?

Hvor mange børn på under 10 år bor der i din husstand?

(INT: LÆS OP - NOTER)

(INT: LÆS OP - NOTER)

EB63.3 D40a

SPØRGSMÅL D26 TIL D 39 UDGÅR

Hvor mange personer på 15 år og derover bor der i din husstand, inklusiv dig selv?

Ved ikke (LÆS IKKE OP)

EB63.3 D25

Lille eller middelstor by

Stor by

(LÆS OP)

Landdistrikt eller landsby

SPØRGSMÅL D16 TIL D24 UDGÅR

Bor du i...?

EB0634DKXTRA 36/44 11/05/05

D42

(516)

1

2345

D43a

D43b

(517) (518)

D44

(519-520)

123456789

10

11

12

Ved ikke 13
 EB63.1 D44 TREND
 Ikke troende/agnostiker
 Andet (LÆS IKKE OP)
 Hindu
 Ateist
 Sikh
 Buddhist
 Jøde
 Muslim
 Protestant
 Anden kristen
 Katolik
 Ortodoks
 Hvad anser du sig selv for...?
 (LÆS IKKE OP - VIS KORT - FORKODET LISTE - KUN ET SVAR)
 EB63.3 D43a&b TREND MODIFIED
 1
 Nej 2 2
 Ja 1
 D43a D43b
 Fastnet Mobil
 Har du en mobiltelefon?
 EB63.3 D42
 Har du en fastnettelefon?
 Anden situation (LÆS IKKE OP)
 Ved ikke/Nægter at svare (LÆS IKKE OP)
 En af dine forældre blev født i Danmark og den anden i et andet EU-medlemsland
 Din mor og far blev født i et andet EU-medlemsland
 (VIS KORT - LÆS OP - KUN 1 SVAR)
 Din mor og far blev født i Danmark
 Hvilket af de følgende udsagn passer på din situation?
 EB0634DKXTRA 37/44 11/05/05
 D45
(521)
 123456789
 D46
(522-531)
 1,
 2,
 3,
 4,
 5,
 6,
 7,
 8,
 9,
 10,
 D47
(532)
 12345678
 EB63.4 NEW
 Mere end fire uger om året
 Ved ikke
 Tre uger om året
 Fire uger om året
 En uge om året
 To uger om året

Aldrig
Mindre end en uge om året
Hvor mange uger om året tager du generelt på ferie?
(VIS KORT - LÆS OP - FLERE SVAR MULIGT)

EB63.4 NEW

Ingen (LÆS IKKE OP)

Ved ikke

Lejlighed/hus, der er betalt ud

Lejlighed/hus, som der fortsat er lån i

Internetadgang

Bil

CD-afspiller

Computer

Tv

DVD-afspiller

Hvilke af følgende ting har du i husstanden?

(VIS KORT - LÆS OP - FLERE SVAR MULIGT)

EB63.1 D45 TREND

Aldrig

Ved ikke

Cirka et par gange om året

Sjældnere

Cirka hver 2. eller 3. måned

Kun ved højtiderne

En gang om ugen

Cirka en gang om måneden

(VIS KORT - LÆS OP - KUN ET SVAR)

Mere end en gang om ugen

Udover bryllupper og begravelser, hvor ofte går du så i kirke?

EB0634DKXTRA 38/44 11/05/05

D48a

(533-567)

1,
2,
3,
4,
5,
6,
7,
8,
9,
10,
11,
12,
13,
14,
15,
16,
17,
18,
19,
20,
21,
22,
23,
24,
25,
26,

27,
 28,
 29,
 30,
 31,
 32,
 33,
 34,
 Ved ikke 35,
 EB55.1 Q2 TREND MODIFIED
 Tegnsprog
 Andet (LÆS IKKE OP)
 Irsk/gælisk
 Baskisk
 Tjekkisk
 Tyrkisk
 Slovensk
 Svensk
 Russisk
 Slovakisk
 Portugisisk
 Rumænsk
 Norsk
 Polsk
 Maltesisk
 Hollandsk
 Litauisk
 Luxemburgsk
 Italiensk
 Lettisk
 Græsk
 Ungarsk
 Finsk
 Fransk
 Spansk
 Estisk
 Kroatisk
 Dansk
 Katalansk
 Kinesisk
 Arabisk
 Bulgarsk
 Tysk
 Engelsk
 Hvad er dit modersmål?
 (HJÆLP IKKE - LÆS IKKE OP - KODES NEDENFOR - FLERE SVAR MULIGT)
 EB0634DKXTRA 39/44 11/05/05
 D48b
 D48c
 D48d
(568-569) (570-571) (572-573)
 EB55.1 Q3 TREND MODIFIED
 Ingen 35 35 35
 Andet 34 34 34
 Tegnsprog 33 33 33
 Baskisk 32 32 32
 Irsk/gælisk 31 31 31
 Tyrkisk 30 30 30

Tjekkisk 29 29 29
 Svensk 28 28 28
 Slovensk 27 27 27
 Slovakisk 26 26 26
 Russisk 25 25 25
 Rumænsk 24 24 24
 Portugisisk 23 23 23
 Polsk 22 22 22
 Norsk 21 21 21
 Hollandsk 20 20 20
 Maltesisk 19 19 19
 Luxemburgsk 18 18 18
 Litauisk 17 17 17
 Lettisk 16 16 16
 Italiensk 15 15 15
 Ungarsk 14 14 14
 Græsk 13 13 13
 Fransk 12 12 12
 Finsk 11 11 11
 Estisk 10 10 10
 Spansk 9 9 9
 Dansk 8 8 8
 Kroatisk 7 7 7
 Kinesisk 6 6 6
 Katalansk 5 5 5
 Bulgarsk 4 4 4
 Arabisk 3 3 3
 Engelsk 2 2 2
 Tysk 1 1 1

D48d

FØRSTE

FREMME

DSPROG

ANDET

FREMME

DSPROG

TREDJE

FREMME

DSPROG

D48b D48c

(HJÆLP IKKE - LÆS IKKE OP - KODES NEDENFOR - ET SVAR PR. KOLONNE)

Hvilke sprog taler du godt nok til, at du kan føre en samtale på det, foruden dit modersmål? -

ANDET FREMMEDSPROG

Hvilke sprog taler du godt nok til, at du kan føre en samtale på det, foruden dit modersmål? -

TREDJE FREMMEDSPROG

Hvilke sprog taler du godt nok til, at du kan føre en samtale på det, foruden dit modersmål? -

FØRSTE FREMMEDSPROG

EB0634DKXTRA 40/44 11/05/05

D48e

(574-607)

1,

2,

3,

4,

5,

6,

7,

8,

9,
10,
11,
12,
13,
14,
15,
16,
17,
18,
19,
20,
21,
22,
23,
24,
25,
26,
27,
28,
29,
30,
31,
32,
33,
34,
EB55.1 Q3 TREND MODIFIED
Tegnsprog
Andet
Irsk/gælisk
Baskisk
Tjekkisk
Tyrkisk
Slovensk
Svensk
Russisk
Slovakisk
Portugisisk
Rumænsk
Norsk
Polsk
Maltesisk
Hollandsk
Litauisk
Luxemburgsk
Italiensk
Lettisk
Græsk
Ungarsk
Finsk
Fransk
Spansk
Estisk
Kroatisk
Dansk
Catalansk
Kinesisk
Arabisk

Bulgarsk

Tysk

Engelsk

Hvilke sprog taler du godt nok til, at du kan føre en samtale på det, foruden dit modersmål? -

ANDRE FREMMEDSPROG

(HJÆLP IKKE - LÆS IKKE OP - KODES NEDENFOR - FLERE SVAR MULIGT)

EB0634DKXTRA 41/44 11/05/05

D48f

(608) 1

(609) 2

(610) 3

(611) 4

(612) 5

(613) 6

(614) 7

(615) 8

(616) 9

(617) 10

(618) 11

(619) 12

(620) 13

(621) 14

(622) 15

(623) 16

(624) 17

(625) 18

(626) 19

(627) 20

(628) 21

(629) 22

(630) 23

(631) 24

(632) 25

(633) 26

(634) 27

(635) 28

(636) 29

(637) 30

(638) 31

(639) 32

(640) 33

(641) 34

EB54-LANG Q3a&b&c TREND MODIFIED

Andet 1 2 3 4

Tegnsprog 1 2 3 4

Baskisk 1 2 3 4

Irsk/gælisk 1 2 3 4

Tyrkisk 1 2 3 4

Tjekkisk 1 2 3 4

Svensk 1 2 3 4

Slovensk 1 2 3 4

Slovakisk 1 2 3 4

Russisk 1 2 3 4

Rumænsk 1 2 3 4

Portugisisk 1 2 3 4

Polsk 1 2 3 4

Norsk 1 2 3 4

Hollandsk 1 2 3 4

Maltesisk 1 2 3 4
Luxemburgsk 1 2 3 4
Litauisk 1 2 3 4
Lettisk 1 2 3 4
Italiensk 1 2 3 4
Ungarsk 1 2 3 4
Græsk 1 2 3 4
Fransk 1 2 3 4
Finsk 1 2 3 4
Estisk 1 2 3 4
Spansk 1 2 3 4
Dansk 1 2 3 4
Kroatisk 1 2 3 4
Kinesisk 1 2 3 4
Katalansk 1 2 3 4
Bulgarsk 1 2 3 4
Arabisk 1 2 3 4
Engelsk 1 2 3 4
Tysk 1 2 3 4

Meget
godt
Godt Elementær
t

Ved ikke

(LÆS

IKKE OP)

(LÆS OP)

(VIS KORT MED SKALA - KUN ET SVAR PR. LINJE)

Er dit... (GENTAG PÅ SKIFT DE SPROG, DER ER NÆVNT I D48b, c og d) meget godt, godt
eller på elementært niveau?

STILLES FOR ALLE DE SPROG, DER ER NÆVNT I D48b, c og d

EB0634DKXTRA 42/44 11/05/05

P1

(642-643) (644-645)

P2

(646-647) (648-649)

P3

(650-652)

P4

(653)

1234

P5

(654)

1234

P6

(655-656)

EB63.3 P6

Urbanisering:

(Lokale koder)

Dårlig

EB63.3 P5

Ret god

Nogenlunde/middel

Respondentens samarbejdsvillighed:

Særdeles god

Fem eller flere

EB63.3 P4

Tre

Fire
Antal personer til stede under interviewet inklusive interviewer:
To (respondent og interviewer)
MINUTTER
EB63.3 P3
EB63.3 P2
VARIGHED, MINUTTER
(INT.: ANGIV TIDSPUNKT KL. FRA. 00:00 TIL 24:00)
TIME MINUTTER
EB63.3 P1
PÅBEGYNDT KL.
Dato for interview
DAG MÅNED
INTERVIEWPROTOKOL
EB0634DKXTRA 43/44 11/05/05
P7
(657-658)
P8
(659-666)
P9
(667-674)
P10
(675-682)
P11
(683-690)
STILLES KUN i LU,BE,ES,FI,EE,LV,MT og TR
Vægtningsfaktor
EB63.3 P11
Interviewernr.
EB63.3 P10
Samplingpoint
EB63.3 P9
Postnummer
EB63.3 P8
(Lokale koder)
EB63.3 P7
Geografi:
EB0634DKXTRA 44/44 11/05/05

Appendix 2: Tekniske specifikationer

EB63.4 - TECHNICAL SPECIFICATIONS

Between the 9th of May and the 14th of June 2005, TNS Opinion & Social, a consortium created between Taylor Nelson Sofres and EOS Gallup Europe, carried out wave 63.4 of the EUROBAROMETER, on request of the EUROPEAN COMMISSION, Directorate-General Press and Communication, Opinion Polls.

The EUROBAROMETER SPECIAL « STANDARD » + N°233 + N°234 + N°235 are part of wave 63.4 and cover the population of the respective nationalities of the European Union Member States, resident in each of the Member States and aged 15 years and over. The EUROBAROMETER 63.4 has also been conducted in the two acceding countries (Bulgaria and Romania), the two candidate countries (Croatia and Turkey) and in the north part of Cyprus. In these countries, the survey covers the national population of citizens of the respective nationalities and the population of citizens of all the European Union Member States that are residents in those countries and have a sufficient command of one of the respective national language(s) to answer the questionnaire. The basic sample design applied in all states is a multi-stage, random (probability) one. In each country, a number of sampling points was drawn with probability proportional to population size (for a total coverage of the country) and to population density.

In order to do so, the sampling points were drawn systematically from each of the "administrative regional units", after stratification by individual unit and type of area. They thus represent the whole territory of the countries surveyed according to the EUROSTAT NUTS II (or equivalent) and according to the distribution of the resident population of the respective nationalities in terms of metropolitan, urban and rural areas. In each of the selected sampling points, a starting address was drawn, at random. Further addresses (every Nth address) were selected by standard "random route" procedures, from the initial address. In each household, the respondent was drawn, at random (following the "closest birthday rule"). All interviews were conducted face-to-face in people's homes and in the appropriate national language. As far as the data capture is concerned, CAPI (*Computer Assisted Personal Interview*) was used in those countries where this technique was available.

ABREVIATIONS	COUNTRIES	INSTITUTES	N° INTERVIEWS
BE	Belgium	TNS Dimarso	1.000
CZ	Czech Rep.	TNS Aisa	1.083
DK	Denmark	TNS Gallup DK	1.051
DE	Germany	TNS Infratest	1.520
EE	Estonia	Emor	1.001
EL	Greece	TNS ICAP	1.000
ES	Spain	TNS Demoscopia	1.024
FR	France	TNS Sofres	1.012
IE	Ireland	TNS MRBI	1.006
IT	Italy	TNS Abacus	1.004
CY	Rep. of Cyprus	Synovate	505
LV	Latvia	TNS Latvia	1.015
LT	Lithuania	TNS Gallup Lithuania	1.003
LU	Luxembourg	TNS ILReS	504
HU	Hungary	TNS Hungary	1.014
MT	Malta	MISCO	500
NL	Netherlands	TNS NIPO	1.006
AT	Austria	Österreichisches Gallup-Institute	1.000
PL	Poland	TNS OBOP	1.000
PT	Portugal	TNS EUROTESTE	1.005
SI	Slovenia	RM PLUS	1.045
SK	Slovakia	TNS AISA SK	1.108
FI	Finland	TNS Gallup Oy	1.024
SE	Sweden	TNS GALLUP	1.024
UK	United Kingdom	TNS UK	1.347
BG	Bulgaria	TNS BBSS	1.018
HR	Croatia	Puls	1.000
RO	Romania	TNS CSOP	1.004
TR	Turkey	TNS PIAR	1.005
NC	North part of Cyprus	KADEM	500
TOTAL			29.328

For each country a comparison between the sample and the universe was carried out. The Universe description was derived from Eurostat population data or from national statistics offices. For all countries surveyed, a national weighting procedure, using marginal and intercellular weighting, was carried out based on this Universe description. In all countries, gender, age, region and size of locality were introduced in the iteration procedure. For international weighting (i.e. EU averages), TNS Opinion & Social applies the official population figures as provided by EUROSTAT or national statistic offices. The total population figures for input in this post-weighting procedure are listed above.

Readers are reminded that survey results are estimations, the accuracy of which, everything being equal, rests upon the sample size and upon the observed percentage. With samples of about 1,000 interviews, the real percentages vary within the following confidence limits:

Observed percentages	10% or 90%	20% or 80%	30% or 70%	40% or 60%	50%
Confidence limits	± 1.9 points	± 2.5 points	± 2.7 points	± 3.0 points	± 3.1 points