

EUROBAROMETR 63.4

VEŘEJNÉ MÍNĚNÍ V ZEMÍCH EVROPSKÉ UNIE

JARO 2005

NÁRODNÍ ZPRÁVA

ČESKÁ REPUBLIKA

Tento výzkum je zadán a koordinován Generálním ředitelstvím pro tisk a komunikaci.

Tato zpráva byla zpracována pro Zastoupení Evropské komise v České republice.

Dokument nereprezentuje stanoviska Evropské komise. Názory a interpretace v něm reprezentují výhradně pohled autora.

Obsah

| | |
|--|----|
| Obsah | 2 |
| Úvod..... | 3 |
| Shrnutí..... | 4 |
| 1. Jak se žije v České republice | 9 |
| 1.1 Spokojenost s životní situací a očekávání občanů | 9 |
| 1.2 Problémy, kterým Česká republika čelí | 13 |
| 2. Vnímání Evropské unie a českého členství v EU | 14 |
| 2.1 Vnímání Evropské unie..... | 14 |
| 2.2 Posuzování českého členství v EU | 17 |
| 2.3 Obavy spojené se členstvím České republiky v Evropské unii | 18 |
| 3. Míra důvěry k evropským, národním a mezinárodním institucím..... | 19 |
| 3.1 Míra důvěry v evropské instituce..... | 19 |
| 3.2. Míra důvěry v národní instituce | 21 |
| 4. Informovanost | 22 |
| 4.1 Úroveň informovanosti o Evropské unii | 22 |
| 4.2 Zdroje informací o Evropské unii a jejich objektivita | 23 |
| 4.3 Hodnocení znalostí o Evropské unii a jejích institucích | 24 |
| 5. Evropská ústava | 26 |
| 5.1 Míra podpory Evropské ústavy | 26 |
| 5.2 Informovanost o Evropské ústavě..... | 29 |
| 6. Rozšiřování Evropské unie | 32 |
| 6.1 Podpora dalšího rozšiřování Evropské unie..... | 32 |
| 6.2 Které země si Evropané v Unii přejí..... | 34 |
| 7. Demokracie v Evropě | 38 |
| 7.1 Pocit o důležitosti a váze hlasu v Evropské unii..... | 38 |
| 7.2 Fungování demokracie..... | 39 |
| 8. Stav evropské ekonomiky | 41 |
| 8.1 Hodnocení stavu ekonomiky..... | 41 |
| 8.2 Postoj ke společné evropské měně..... | 43 |
| 9. Budoucí role Evropské unie | 44 |
| 9.1 Společná zahraniční, bezpečnostní a obranná politika | 44 |
| 9.2 Role Evropské unie ve světě | 46 |
| 9.3 Budoucnost Evropské unie | 48 |
| Hlavní závěry | 51 |
| Technické specifikace | 53 |
| Dotazník..... | 55 |

Úvod

Eurobarometr průběžně shromažďuje názory o evropských záležitostech v členských a kandidátských zemích Evropské unie a dvakrát ročně je zveřejňuje formou národních zpráv.

Tato zpráva předkládá výsledky průzkumu Eurobarometru, který proběhl přesně 12 měsíců poté, co Česká republika vstoupila do Evropské unie. Zprávu lze považovat za vysvědčení ročního členství naší země v Evropské unii.

Průzkum probíhal v době, kdy se proces ratifikace Evropské ústavy ocitl v nesnázích a finanční výhled evropského rozpočtu se dostal do slepé uličky. Ve srovnání s výsledky z loňského podzimu je v tomto průzkumu znatelný pokles v některých ukazatelích – lidé v Evropě jsou vůči Unii kritičtější a zdá se, že budoucnost Evropy v nich vyvolává méně nadšení. Přes určité pochybnosti ohledně dalšího vývoje však Češi členství v Evropské unii ani evropskou integraci jako takovou nezpochybňují.

Sběr dat pro průzkum Eurobarometru 63 probíhal v květnu a červnu 2005 v 25 členských zemích Evropské unie, 2 přistupujících zemích (Bulharsku a Rumunsku), 2 kandidátských zemích (Chorvatsku a Turecku) a v severní části Kypru. Průzkum prováděl TNS Opinion & Social, konsorcium složené z TNS a EOS Gallup Europe. V České republice průzkum probíhal od 18. května do 7. června 2005 mezi 1083 respondenty.

Hodnoty zjištěné v České republice jsou v této zprávě porovnávány nejčastěji s průměrem v 25 členských zemích Evropské unie, v některých případech ale i s průměrnou hodnotou v 10 nových členských zemích.

Shrnutí

Spokojenost se životem v České republice a očekávání občanů

Česká veřejnost hodnotí svou životní situaci o něco lépe než je evropský průměr. Na podzim loňského roku to bylo ještě naopak. S životní situací je spokojeno 83 procent Čechů. Podobně jako v ostatních zemích Evropské unie je i v České republice za největší problém považována nezaměstnanost. V porovnání s hodnotami z podzimu loňského roku lze pozorovat nárůst především u vnímání problémů ve zdravotnictví a penzijním systému.

Vnímání Evropské unie

Obecné vnímání Evropské unie se v České republice zlepšilo. Pozitivní představu vyvolává Evropská unie u 43 procent Čechů, což je o čtyři procentní body více než na podzim loňského roku. Obyvatelé České republiky vnímají Evropskou unii především jako prostor, který jim umožňuje svobodu pohybu a cestování, dává mír, demokracii a ekonomickou prosperitu. Poměrně hodně respondentů v České republice však vnímá Evropskou unii i negativně – jako prostor s nadměrnou byrokracií, větší kriminalitou a zbytečným plýtváním peněz.

Posuzování českého členství v Evropské unii

Eurobarometr zaznamenal výrazný nárůst respondentů, kteří se domnívají, že členství České republiky v Evropské unii je výhodné. O prospěchu ze členství v Evropské unii bylo koncem května přesvědčeno 56 procent Čechů, což je o 14 procentních bodů více než loni na podzim. Žádná další členská země Evropské unie nezaznamenala tak výrazný nárůst.



Více než polovina české populace se cítí bezpečněji, protože je Česká republika členem Evropské unie. Téměř polovina Čechů má pocit, že je země díky členství v Evropské unii ekonomicky stabilnější.

Největší obavy českých občanů jsou v souvislosti se členstvím v Evropské unii a dalším budováním společné Evropy spojovány s osudem českých zemědělců. Češi se také

obávají přesunu pracovních míst do zemí s nižšími náklady a růstu mezinárodního organizovaného zločinu.

Míra důvěry v evropské instituce

Míra důvěry v Evropskou unii se v České republice od předchozího průzkumu nezměnila a zůstala na 52 procentech. V průměru utrpěla důvěra v Evropskou unii ve všech 25 zemích velkou ránu – podíl respondentů důvěřujících Evropské unii se od podzimu loňského roku snížil o osm procentních bodů na 44 procent. Evropským institucím věří Češi méně. Evropský parlament a Evropská komise, dvě klíčové instituce Evropské unie, zaznamenaly pokles důvěry.

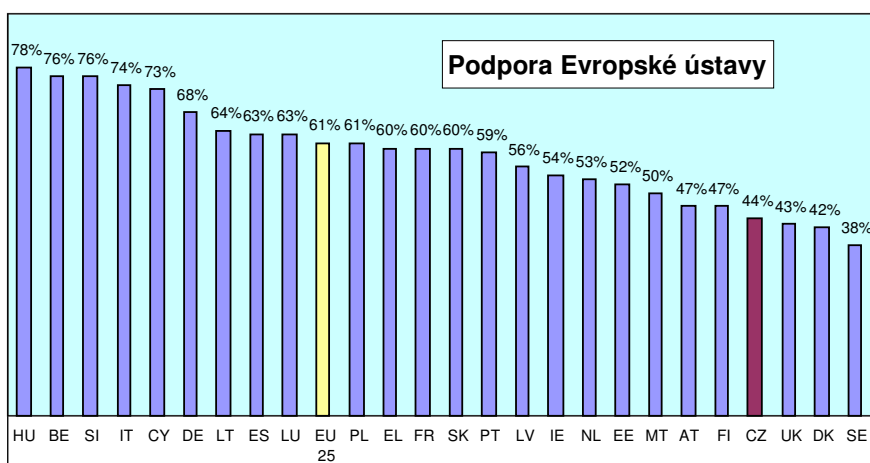
Informovanost o Evropské unii

Češi mají podobně jako obyvatelé jiných evropských zemí pocit, že toho vědí o Evropské unii spíše méně. Pokud občané České republiky získávají informace o Evropské unii, upřednostňují televizi a denní tisk. Televize je zdrojem informací pro sedm z deseti Čechů.

Ve srovnání s evropským průměrem jsou Češi s objemem informací poskytovaných médii o Evropské unii spíše spokojeni. Od loňského podzimu se snížil podíl respondentů domnívajících se, že média hovoří o Evropské unii příliš mnoho. Podle více než poloviny české populace prezentují média Evropskou unii objektivně.

Evropská ústava

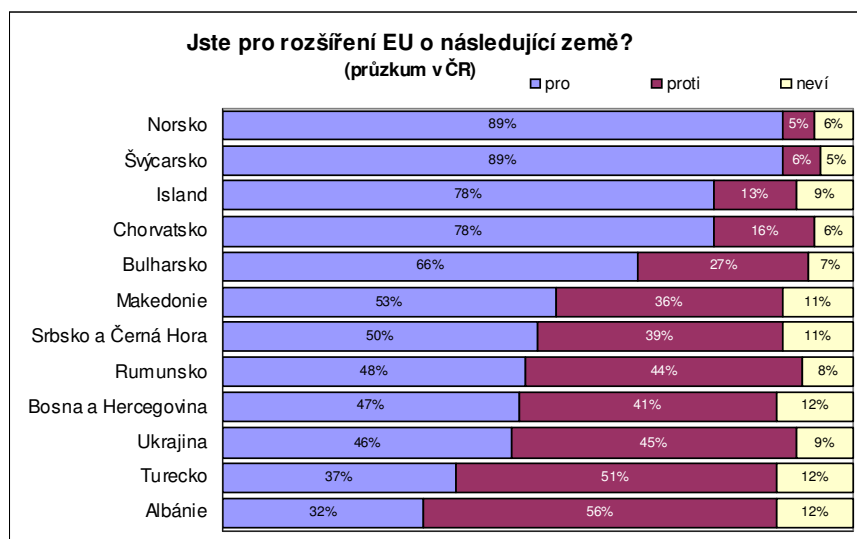
Podpora Evropské ústavy klesla v České republice od předchozího průzkumu o 19 procentních bodů na zatím nejnižší úroveň 44 procent a je výrazně pod průměrem Evropské unie. Průzkum Eurobarometru probíhal v České republice mezi 18. květnem a 7. červnem, tedy v době, kdy v referendech ústavu zamítli obyvatelé Francie (29. května) a Nizozemska (1. června). Nižší než poloviční podporu ústavy zaznamenal Eurobarometr ještě ve Švédsku (38 procent), v Dánsku (42 procent), ve Velké Británii (43 procent), v Rakousku a ve Finsku (shodně 47 procent).



Většina Čechů o Evropské ústavě slyšela, ale ví o jejím obsahu jen málo. Pokud se v České republice uskuteční referendum o přijetí textu Evropské ústavy, Češi k volebním urnám podle Eurobarometru spíše půjdou. Hlavním argumentem příznivců ústavy je její nezbytnost pro další budování Evropy. Hlavním argumentem odpůrců ústavy je možná ztráta národní suverenity.

Rozšiřování Evropské unie

Další rozšiřování Evropské unie podporuje 66 procent Čechů. Více než polovina obyvatel České republiky podporuje rozšíření Evropské unie pouze o dvě ze čtyř zemí usilujících o vstup – Chorvatsko (78 procent) a Bulharsko (66 procent). Rumunsko by v Evropské unii chtělo 48 procent Čechů. Češi by v Unii nejraději viděli Norsko a Švýcarsko, tedy země, které o vstup v současné době nemají zájem.



Proti přijetí Turecka do Evropské unie se vyjádřilo 51 procent, pro jeho vstup do Evropské unie je pouze 37 procent Čechů.

Většina Čechů se domnívá, že pokud bude Turecko chtít za deset let vstoupit do Unie, bude muset systematicky respektovat lidská práva a výrazně zlepšit stav ekonomiky. Polovina české populace se domnívá, že Turecko z historického hlediska do Evropy nepatří a že kulturní rozdíly mezi Tureckem a zeměmi Evropské unie jsou příliš významné, než aby mohlo dojít k jeho přistoupení do Unie.

Nadpoloviční podporu vstupu Turecka do Evropské unie zjistil Eurobarometr pouze v Polsku (54 procent), Slovinsku (53 procent) a Maďarsku (51 procent).

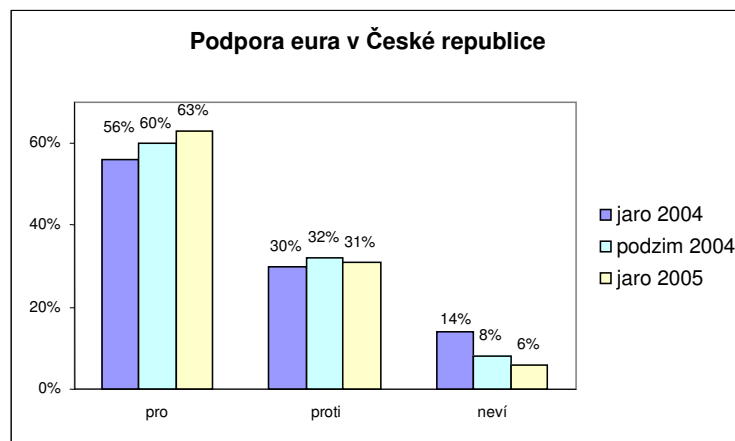
Stav domácí a evropské ekonomiky

Přestože od loňského podzimu došlo k výraznému zlepšení, hodnotí domácí ekonomiku jako dobrou pouze 36 procent české populace. Češi hodnotí stav evropské ekonomiky výrazně lépe než stav ekonomiky domácí. Evropská ekonomika je na tom dobře podle 62 procent Čechů. Jako dobrou hodnotí evropskou ekonomiku 73 procent obyvatel nových členských zemí, ale jen 45 procent obyvatel skupiny zemí EU15.

Češi se domnívají, že nejvíce by výkonnosti evropské ekonomiky pomohla lepší úroveň vzdělávání, vyšší investice do výzkumu a vývoje a investice do dopravní infrastruktury.

Postoj ke společné evropské měně

Podpora společné evropské měny vzrostla v České republice na 63 procent. Společná evropská měna má nejnižší podporu ve starých členských zemích, kde euro zatím v oběhu není – ve Velké Británii, ve Švédsku a v Dánsku.



Podpora společné zahraniční, obranné a bezpečnostní politiky

Podpora společné zahraniční politiky Evropské unie v České republice od loňského podzimu vzrostla o šest procentních bodů na 65 procent.

S podporou 86 procent Česká republika patří mezi nejvýraznější zastánce společné obranné a bezpečnostní politiky Evropské unie.

Více než 90 procent české populace se domnívá, že v případě mezinárodní krize by se členské státy Evropské unie měly shodnout na společném postoji. Drtivá většina obyvatel České republiky se také domnívá, že zahraniční politika Evropské unie by měla být nezávislá na politice USA a že Evropská unie by měla mít společnou přistěhovaleckou a azylovou politiku.

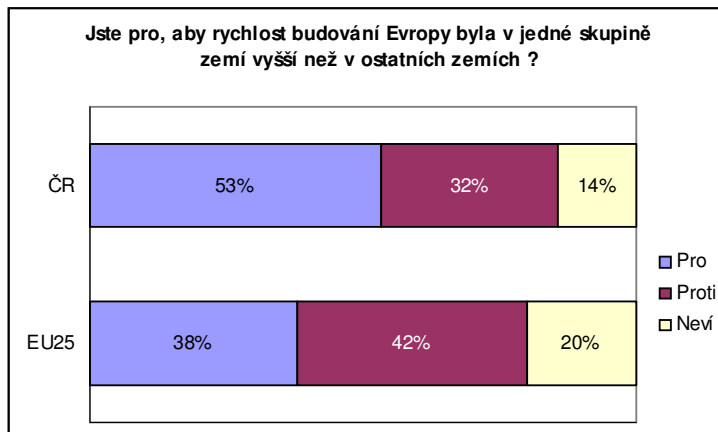
Má se Evropská unie vyvíjet směrem k politické unii?

Více než dvě třetiny Čechů jsou pro vývoj Evropské unie směrem k politické unii. Podpora politické unie v České republice od předchozího průzkumu vzrostla. Podpora v nových členských státech dosahuje 67 procent, což je o deset procentních bodů více než průměr v zemích EU25.

Rychlost budování Evropy

Podíl zastánců „vícerychlostní“ Evropy vzrostl v České republice od podzimu loňského roku o 17 procentních bodů na 53 procent, což je vůbec nejvíce ze všech zemí Evropské unie, a Česká republika je tedy výrazně nad evropským průměrem. Tento termín se

užívá pro označení metody rozdílné integrace, kdy určitého společného cíle dosáhne nejprve část členských států, která je toho schopna a má k tomu i politickou vůli, přičemž se předpokládá, že ostatní budou následovat později.



Jaké priority by si měla Evropská unie stanovit

Boj proti nezaměstnanosti, bídě a sociálnímu vyloučení a boj proti organizovanému zločinu a obchodu s drogami jsou podle obyvatel České republiky oblasti, které by měly být pro Evropskou unii v následujících letech prioritou. Mezi další důležité oblasti patří podle Čechů udržování míru a bezpečnosti v Evropě a ochrana životního prostředí.

1. Jak se žije v České republice

1.1 Spokojenost s životní situací a očekávání občanů

Posouzení současné situace

Z jarního průzkumu Eurobarometru vyplývá, že česká veřejnost hodnotí svou životní situaci o něco lépe, než je evropský průměr. Na podzim loňského roku tomu ještě bylo naopak. S životní situací je spokojeno 83 procent Čechů, což je o dva procentní body více než průměr v Evropské unii. Nejvýrazněji – o pět procentních bodů – vzrostl od loňského podzimu podíl „velmi spokojených“ Čechů. Obecně platí, že ke spokojenější části obyvatel České republiky patří mladší lidé, podnikatelé a lidé s kladným přístupem k Evropské unii.

Jste celkově se svou životní situací spokojen?

| | velmi spokojen | spíše spokojen | spíše nespokojen | zcela nespokojen | neví |
|------|----------------|----------------|------------------|------------------|------|
| ČR | 13 % | 70 % | 15 % | 2 % | 0 % |
| EU25 | 21 % | 60 % | 15 % | 4 % | 1 % |

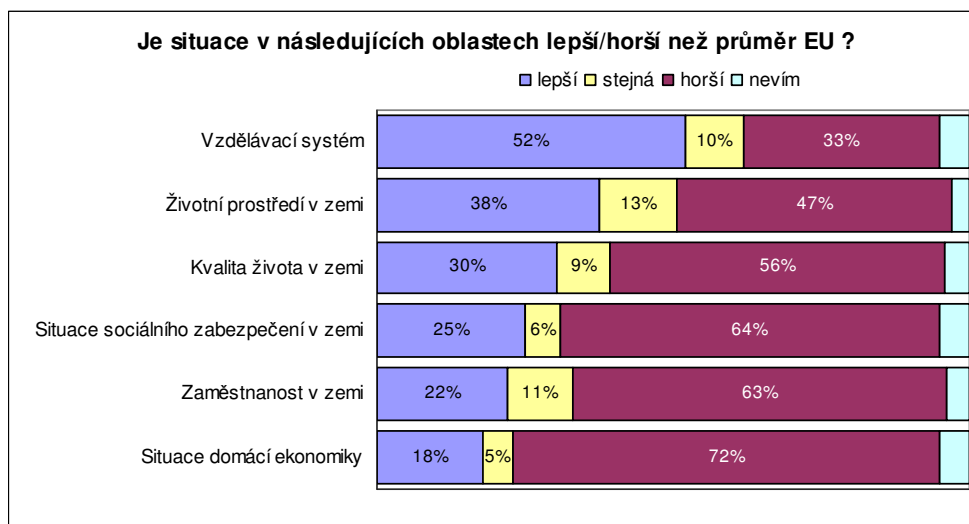
Největší část obyvatel České republiky – 80 procent – je spokojena s kvalitou vlastního života. Naopak nejhůře je hodnocena spokojenost se zaměstnaností v zemi – pouhých 14 procent Čechů hodnotí situaci jako dobrou, 85 procent respondentů považuje situaci za špatnou. Nižší než poloviční spokojenost zaznamenal průzkum i u hodnocení situace sociálního zabezpečení (35procentní spokojenost) a hodnocení české ekonomiky (36 procent).

Pořadí, v jakém Češi hodnotí situaci v následujících oblastech, téměř kopíruje průměrné pořadí v EU25. Největší výjimkou je hodnocení evropské ekonomiky – jako dobrou ji hodnotí 62 procent Čechů, což je o 12 procentních bodů nad evropským průměrem. Spokojenost se sociálním zabezpečením je v evropském průměru o 12 procent vyšší než v České republice.

Jak hodnotíte současnou situaci v následujících oblastech?

| | ČR dobrá | ČR špatná | EU25 dobrá | EU25 špatná |
|---------------------------------------|-------------|--------------|---------------|----------------|
| Kvalita Vašeho života | 80 % | 18 % | 77 % | 21 % |
| Situace evropské ekonomiky | 62 % | 27 % | 50 % | 36 % |
| Vaše finanční situace | 62 % | 37 % | 64 % | 33 % |
| Životní prostředí ve Vaší zemi | 59 % | 40 % | 51 % | 44 % |
| Situace domácí ekonomiky | 36 % | 62 % | 36 % | 62 % |
| Situace sociálního zabezpečení v zemi | 35 % | 63 % | 47 % | 49 % |
| Zaměstnanost v zemi | 14 % | 85 % | 21 % | 78 % |

Pouze český vzdělávací systém je hodnocen většinou respondentů (52 procent) jako lepší než evropský. Situace čtyř ze šesti oblastí v níže uvedeném grafu je v porovnání s evropským průměrem hodnocena jako podstatně horší. Vůbec nejhůře v porovnání s evropským průměrem hodnotí Češi stav domácí ekonomiky a zaměstnanost v zemi. Obecně ale platí, že obyvatelé dalších nových členských zemí Evropské unie hodnotí situaci v posledně zmiňovaných oblastech ještě hůře.



Obyvatelé České republiky mají pocit, že jejich osobní situace je spíše lepší než před pěti lety – 38 procent Čechů má pocit, že se jejich osobní situace zlepšila. Na podzim roku 2004 se podobně vyjádřilo pouze 27 procent respondentů. O tom, že se jejich situace spíše zhoršila, je přesvědčeno 24 procent Čechů (33 procent na podzim 2004).

Když srovnáte svou současnou situaci se situací před pěti lety, zlepšila se, zůstala stejná nebo se zhoršila?

| | zlepšila | zůstala stejná | zhoršila | neví |
|------|----------|----------------|----------|------|
| ČR | 38 % | 36 % | 24 % | 2 % |
| EU25 | 37 % | 32 % | 29 % | 2 % |

Podle české i evropské populace je úroveň kvality života v Evropě v současné době výrazně lepší než v Číně a Indii. Průměrný Evropan si myslí, že úroveň kvality života v Evropě je v porovnání s životem v USA nebo Japonsku spíše lepší. Podle Čechů je kvalita života v Evropě horší než v USA i Japonsku.

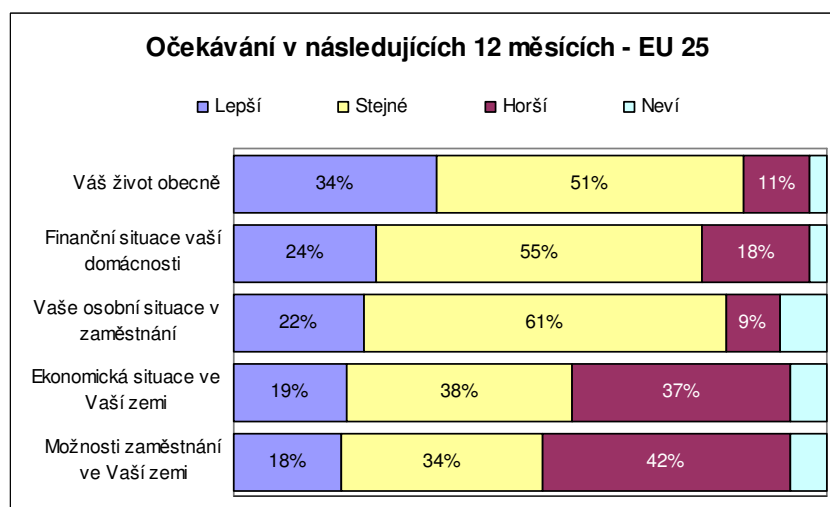
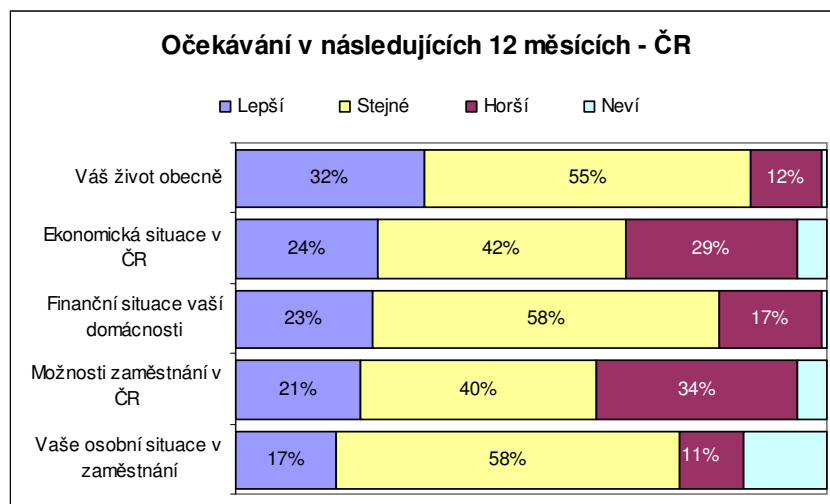
Řekl byste, že úroveň kvality života v Evropě je v současné době lepší nebo horší než v ...?

| | ČR lepší | ČR horší | Průměr EU25 lepší | Průměr EU25 horší |
|----------|----------|----------|-------------------|-------------------|
| Indii | 81 % | 10 % | 76 % | 10 % |
| Číně | 77 % | 11 % | 70 % | 14 % |
| USA | 38 % | 42 % | 46 % | 32 % |
| Japonsku | 36 % | 44 % | 44 % | 31 % |

Očekávání

Česká populace je v očekávání životních podmínek mírně pesimističtější než obyvatelé všech zemí Evropské unie. Ve zlepšení podmínek za dalších 12 měsíců věří přesně 32 procent Čechů, průměr v Evropské unii je mírně vyšší. Více než polovina Čechů – 55 procent – si myslí, že se jejich životní podmínky nezmění, 12 procent čeká zhoršení. V porovnání s průzkumem na podzim loňského roku došlo k výraznému zlepšení – 20 procent české populace tehdy očekávalo zlepšení životních podmínek, 18 procent zhoršení.

Češi patří v evropském měřítku k průměrně optimistickým národům. Ve všech zemích Evropské unie věří ve zlepšení v průměru 34 procent obyvatel, 11 procent se naopak obává zhoršení. Nejvíce optimistů našel Eurobarometr v Irsku (49 procent) a ve Švédsku (48 procent). Naopak ve zlepšení životních podmínek nevěří v Portugalsku a v Německu (obě země 20 procent).



Podíváme-li se na krátkodobá očekávání české populace v jednotlivých oblastech, zjistíme, že Češi velké změny nečekají. Dalším obecným zjištěním je, že od podzimu loňského roku došlo k výraznému zlepšení.

Neoptimističtější vidí česká populace finanční situaci vlastní domácnosti. Naopak nejčerněji jsou vnímány možnosti zaměstnání. Průměrná situace v celé Evropské unii je ale celkově pesimističtější. Podstatně lépe než v evropském průměru je v České republice hodnocena ekonomická situace země – 29 procent dotázaných čeká zhoršení situace, 24 procent očekává zlepšení. Na podzim 2004 očekávalo zlepšení ekonomické situace v České republice pouze 10 procent, 52 procent se obávalo zhoršení.

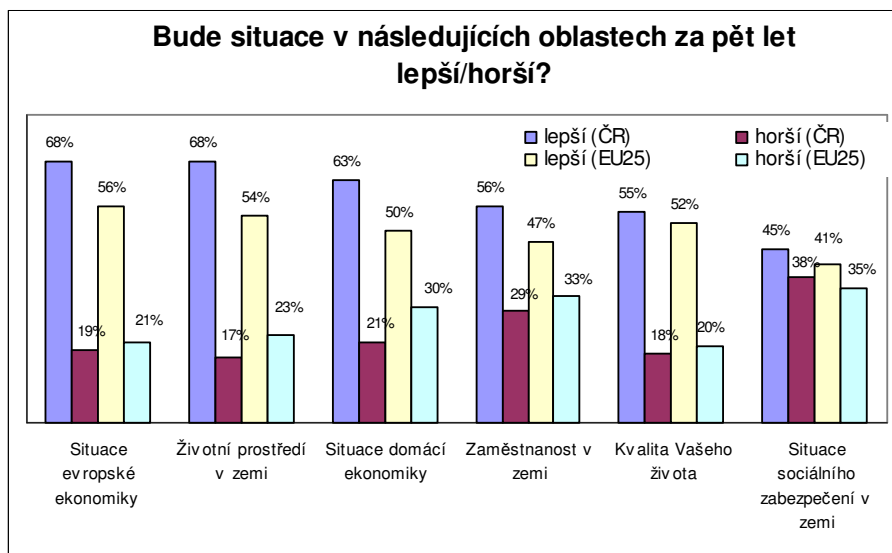
Obecně platí, že obyvatelé nových členských zemí Evropské unie věří ve zlepšení situace více než obyvatelé původní EU15. Obecným zjištěním ve většině evropských zemí je, podobně jako v minulém průzkumu, optimističtější posuzování vlastní finanční situace než ekonomické situace v zemi. Pesimismus se od podzimu 2004 nicméně zmírnil – podíl respondentů, kteří očekávají, že v jejich zemi dojde ke zhoršení ekonomické situace, klesl o šest procentních bodů, podíl lidí očekávajících horší možnosti v zaměstnání poklesl od minulého průzkumu o pět procent. Nejvíce pesimistů našel Eurobarometr v Portugalsku, v Řecku a na Kypru. Neoptimističtější jsou naopak obyvatelé Irska, Estonska a Litvy.

V delším časovém horizontu (pět let) jsou Češi daleko optimističtější. Od posledního šetření zjistil Eurobarometr výrazné zlepšení, pokud jde o očekávání. Přesto ale Česká republika stále mírně zaostává za evropským průměrem. Zlepšení životní situace za pět let očekává 36 procent Čechů, o 13 procentních bodů více než na podzim loňského roku; 14 procent respondentů v České republice očekává zhoršení. Největší skupinu – 43 procent – představují ti, kteří žádnou změnu neočekávají.

Domníváte se, že se v příštích pěti letech vaše osobní situace zlepší, nezmění nebo zhorší?

| | zlepší se | zůstane stejná | zhorší se | neví |
|------|------------------|-----------------------|------------------|-------------|
| ČR | 36 % | 43 % | 14 % | 7 % |
| EU25 | 42 % | 38 % | 14 % | 6 % |

Podíváme-li se na podrobnější rozbor dlouhodobých očekávání, zjistíme, že Češi jsou optimističtější než průměrný Evropan. V lepší stav evropské ekonomiky v roce 2010 věří 68 procent Čechů, což je o 12 procentních bodů více než evropský průměr. Nejvyšší rozdíl – 14 procentních bodů – byl zjištěn u pohledu na zlepšení situace životního prostředí v zemi. Jarní průzkum Eurobarometru zjistil, že v dlouhodobém horizontu je u české populace nejnižší důvěra ve zlepšení situace sociálního zabezpečení.



1.2 Problémy, kterým Česká republika čelí

Podobně jako v ostatních zemích Evropské unie, je i v České republice za největší problém považována nezaměstnanost. Jako problém ji uvedlo 48 procent respondentů. Jako další velké problémy vidí Češi situaci ve zdravotnictví (33 procent), kriminalitu (32 procent) a ekonomickou situaci v zemi (26 procent). Pořadí nejpálčivějších problémů je téměř shodné v České republice i v evropském průměru.

Pozitivním zjištěním jarního Eurobarometru je fakt, že nezaměstnanost vnímá jako problém o šest procent méně Čechů než na podzim loňského roku. Také v ostatních zemích Evropské unie je nezaměstnanost na seznamu problémů. Jako největší problém vnímá nezaměstnanost přesně polovina obyvatel Evropské unie, což je o téměř 10 procent více než před dvěma lety.

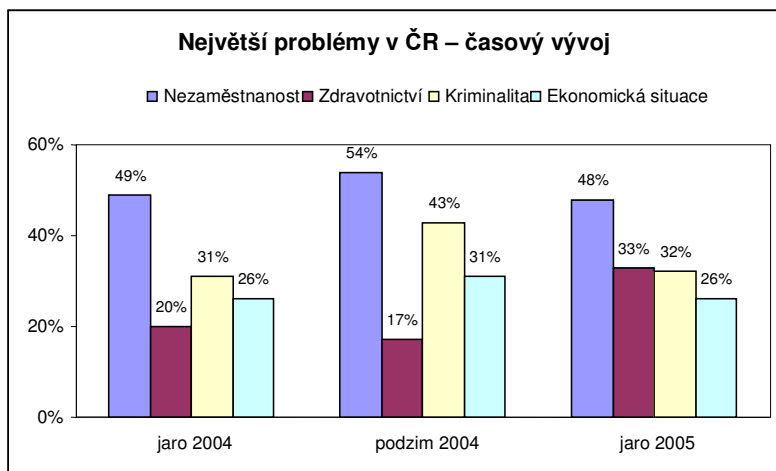
Největší rozdíl mezi tím, jak problémy vnímá průměrný Čech a průměrný Evropan, zjistil Eurobarometr v oblasti zdravotnictví (+16 procentních bodů v ČR). Jako problematickou vidí situaci ve zdravotnictví 33 procent Čechů, což je v porovnání s podzimem loňského roku téměř dvojnásobek. Tento vysoký růst je možné vysvětlit zvýšenou medializací problémů ve zdravotnictví na jaře tohoto roku a naléhavostí provedení reformy. K růstu – o 11 procent na 19 procent – došlo u české populace i u problematiky penzí, což je další v poslední době velmi medializovaný problém.

Od průměru Evropské unie se česká populace liší dále tím, že podobně jako u předchozího průzkumu přikládá větší závažnost problematice kriminality. Obyvatele dalších evropských zemí trápí více problémy s imigrací a inflací.

Jaké jsou dva nejdůležitější problémy, kterým v současnosti čelí Česká republika?

| | ČR | EU25 |
|-----------------------------|------|------|
| Nezaměstnanost | 48 % | 50 % |
| Zdravotnictví | 33 % | 17 % |
| Kriminalita | 32 % | 23 % |
| Ekonomická situace | 26 % | 27 % |
| Důchody, penze | 19 % | 11 % |
| Rostoucí ceny, inflace | 9 % | 16 % |
| Daně | 7 % | 7 % |
| Bydlení | 5 % | 5 % |
| Přistěhovalec | 4 % | 14 % |
| Vzdělávací systém | 4 % | 7 % |
| Veřejná doprava | 3 % | 2 % |
| Terorismus | 2 % | 10 % |
| Ochrana životního prostředí | 2 % | 4 % |
| Obrana, zahraniční vztahy | 0 % | 2 % |
| Jiné | 3 % | 1 % |
| Neví | 0 % | 1 % |

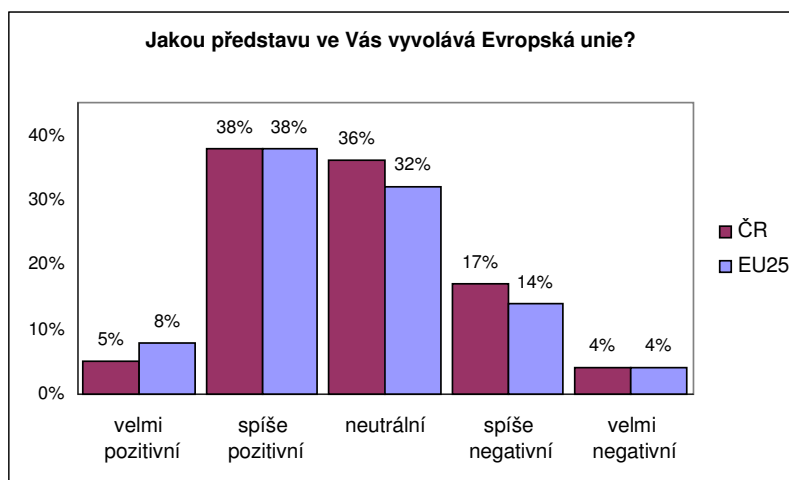
V porovnání s hodnotami z předchozího průzkumu v České republice lze kromě růstu u vnímání problémů ve zdravotnictví a poklesu u nezaměstnanosti větší změny pozorovat také ve vnímání problému kriminality (pokles ze 43 procent na 32 procent) a ekonomické situace (pokles o pět procentních bodů na 26 procent).



2. Vnímání Evropské unie a českého členství v EU

2.1 Vnímání Evropské unie

Obecné vnímání Evropské unie se v České republice zlepšilo. Pozitivní představu vyvolává Evropská unie u 43 procent Čechů, což je o čtyři procentní body více než na podzim loňského roku. Převažují respondenti, ve kterých Evropská unie vyvolává „spíše pozitivní“ (38 procent) a „neutrální“ představy (36 procent). Vnímání Evropské unie vzhledem k evropskému průměru se v České republice jeví stále mírně skeptičtější. V ostatních zemích je image Evropské unie vnímána značně rozdílně – Evropská unie vyvolává negativní představu u 35 procent obyvatel Velké Británie, 33 procent Rakušanů a 32 procent Švédů. Na opačném pólu stojí Irsko, kde Evropskou unii pozitivně vnímá 68 procent, a Itálie, kde je to 63 procent respondentů. Kladně Evropskou unii vnímají hlavně mladší lidé s vyšším vzděláním.

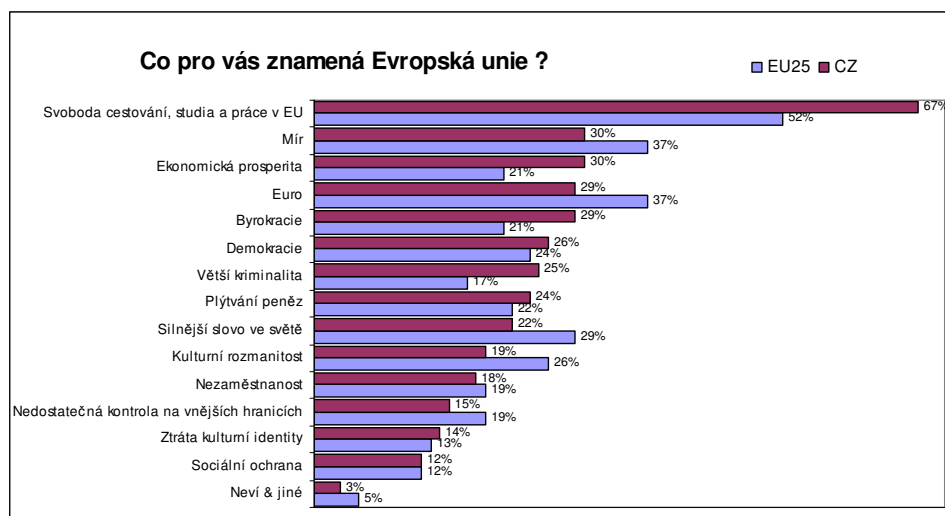


Z osobního hlediska vnímají Češi Evropskou unii především jako prostor, který jim umožňuje svobodně cestovat, studovat a pracovat (67 procent respondentů). V tomto ohledu jasně Česká republika překonává průměr Evropské unie (52 procent). Možnosti

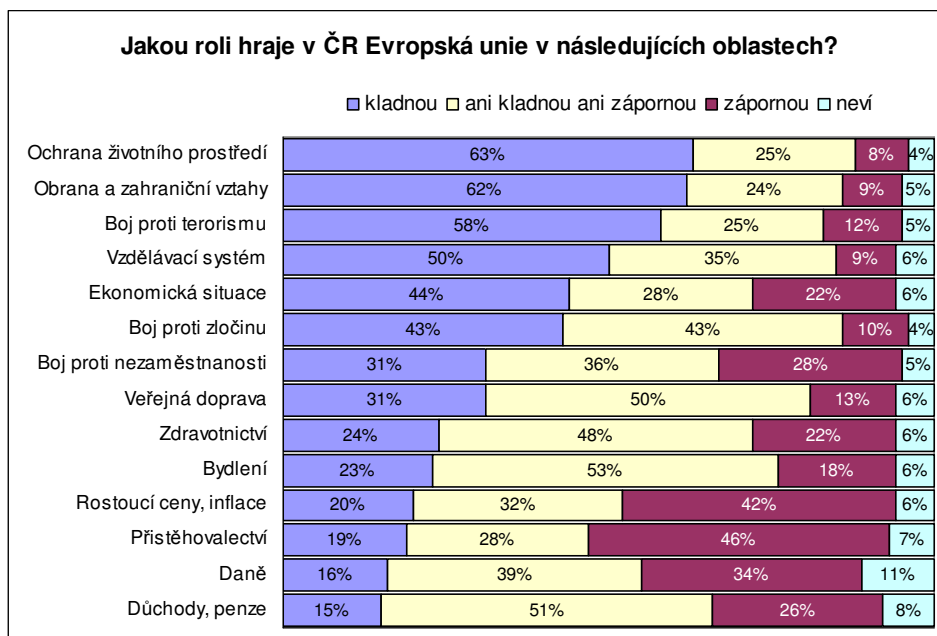
svobodně cestovat v rámci jednotného evropského prostoru si z celé Unie považují nejvíce obyvatelé Kypru a skandinávských zemí. Pro občany České republiky pojem Evropská unie dále znamená především prostor bez válek (30 procent) a prostor, v němž panuje ekonomická prosperita (také 30 procent).

Pro 29 procent Čechů je Evropská unie spojena se společnou měnou. To je o osm procentních bodů méně než činí evropský průměr. Průzkum ale ukázal, že euro není na vyšších stupních žebříčku ani v nových členských zemích, které se zavedením společné evropské měny spěchají více než Česká republika.

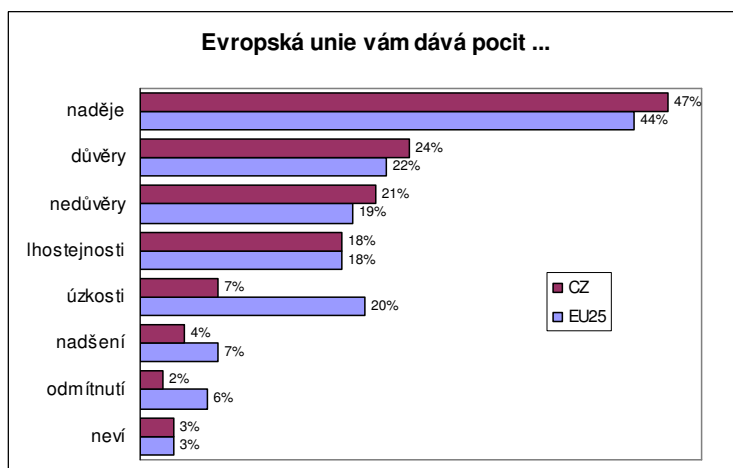
Poměrně hodně obyvatel České republiky však vnímá Evropskou unii negativně – jako prostor s nadměrnou byrokracií (29 procent Čechů), větší kriminalitou (25 procent), se zbytečným plýtváním peněz (24 procent) a s vysokou nezaměstnaností (18 procent).



Podle české populace hraje Evropská unie v České republice kladnou roli zejména v oblasti ochrany životního prostředí, obrany a zahraničních vztahů a boje proti terorismu. Téměř dvě třetiny Čechů jsou přesvědčeny, že má Evropská unie v těchto oblastech kladnou roli. Spíše zápornou roli hraje Evropská unie v oblasti přistěhovalectví, inflace, daňové a důchodové politiky. Neutrální roli potom podle Čechů hraje Evropská unie v oblasti bydlení nebo veřejné dopravy.



Evropská unie dává lidem v České republice ze všeho nejvíce pocit naděje (47 procent). Jak v České republice, tak v EU25 převažuje pocit důvěry v Evropskou unii těsně nad pocitem nedůvěry. Lhostejných je vůči Evropské unii 18 procent Čechů. Na rozdíl od evropského průměru však u nás daleko méně lidí zažívá z Evropské unie pocit úzkosti.



Podle Čechů bude Evropská unie hrát za pět let v jejich životě spíše důležitější roli než dnes. Od podzimu loňského roku došlo u této otázky k mírnému zlepšení díky několikaprocentnímu posunu od odpovědi „méně důležitou“ k odpovědi „stejnou“. Přesto jsou ale Češi pesimističtější než průměrný evropský občan. Eurobarometr zjistil nižší podíl respondentů, kteří věří, že za pět let bude Evropská unie hrát důležitější roli, pouze v Rakousku (35 procent) a Finsku (29 procent). Nejvíce optimistů naopak našel průzkum na Kypru (62 procent) a ve Španělsku (57 procent).

Bude podle Vašeho názoru hrát Evropská unie za pět let ve Vašem životě důležitější roli, méně důležitou roli nebo stejnou roli?

| | důležitější | méně důležitou | stejnou | neví |
|------|-------------|----------------|---------|------|
| ČR | 36 % | 9 % | 49 % | 6 % |
| EU25 | 44 % | 9 % | 40 % | 7 % |

V ideálním stavu si Češi přejí za pět let mnohem důležitější roli Evropské unie. Naše výsledky jsou v tomto případě téměř totožné s průměrnými hodnotami dosahovanými za celou Evropskou unií.

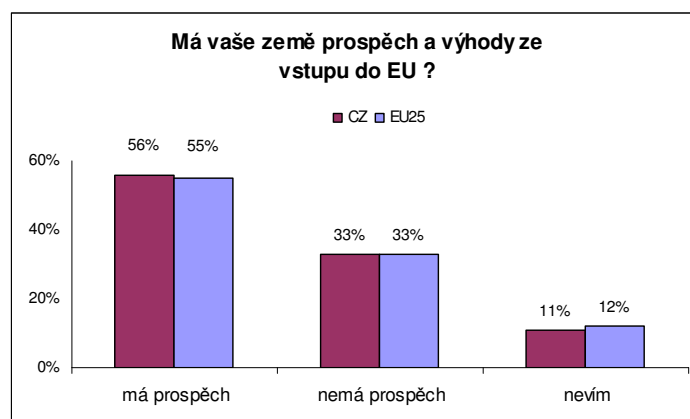
Byl byste rád, aby Evropská unie hrála za pět let ve Vašem životě důležitější roli, méně důležitou roli nebo stejnou roli?

| | důležitější | méně důležitou | stejnou | neví |
|------|-------------|----------------|---------|------|
| ČR | 50 % | 12 % | 31 % | 7 % |
| EU25 | 49 % | 14 % | 29 % | 8 % |

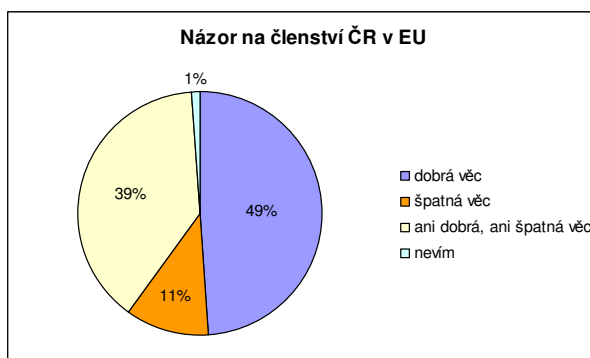
2.2 Posuzování českého členství v EU

Jarní průzkum Eurobarometru zaznamenal výrazný nárůst podílu respondentů, kteří se domnívají, že členství České republiky v Evropské unii je výhodné. O prospěchu ze členství v Evropské unii je přesvědčeno 56 procent Čechů, což je o 14 procentních bodů více než loni na podzim. Žádná další členská země Evropské unie nezaznamenala tak výrazný nárůst. Podíl Čechů, kteří se domnívají o opaku, klesl o osm procentních bodů na 33 procent.

V evropském průměru se podíl respondentů přesvědčených o prospěšnosti vstupu jejich země do Evropské unie zvýšil o dva procentní body na 55 procent, což je nejvyšší hodnota od roku 1994. O opaku je přesvědčena přesně jedna třetina obyvatel Evropské unie. Přesvědčení o prospěšnosti členství se v jednotlivých členských zemích velmi liší a pohybuje se od 36 procent ve Švédsku a 40 procent ve Velké Británii až po 87 procent v Irsku. Ve Francii a Nizozemsku, jejichž obyvatelé v květnu zamítli Evropskou ústavu v referendech, zjistil Eurobarometr nadpoloviční přesvědčení o prospěšnosti členství v Evropské unii. Pouze ve čtyřech členských zemích – Rakousku, Kypru, Velké Británii a Švédsku – převažují pesimisté nad optimisty.



Téměř polovina obyvatel České republiky – 49 procent – považuje členství v Evropské unii za dobrou věc; 11 procent se domnívá, že členství v Evropské unii je špatná věc; 39 procent má pocit, že členství v Evropské unii nelze hodnotit ani negativně ani pozitivně. Ve srovnání s evropským průměrem hodnotí čeští občané dosavadní členství v Unii spíše střízlivěji – členství v Evropské unii považuje za dobrou věc 54 procent Evropanů, což je o dva procentní body méně než na podzim 2004. Podíl respondentů považujících členství v Evropské unii za dobrou věc klesl nejvíce v Litvě (o deset procent), v Rakousku a na Kypru (shodně o devět procent). Obecně platí, že nejvíce si pohoršily nové členské země Evropské unie.



Více než polovina české populace – 53 procent – se cítí bezpečněji, protože je Česká republika členem Evropské unie. Téměř polovina české populace – 47 procent – má pocit, že je země díky členství v Evropské unii ekonomicky stabilnější. To představuje zlepšení o 11 procentních bodů oproti předchozímu průzkumu. V obou případech jsou česká čísla lehce nad evropským průměrem.

S názorem, že naše země je díky členství v Evropské unii politicky stabilnější, nesouhlasí 57 procent českých respondentů, což je o 14 procentních bodů více než na podzim 2004.

Souhlasíte s následujícím tvrzením?

| | souhlasí | nesouhlasí | neví |
|---|----------|------------|------|
| Cítím se bezpečněji, protože je naše země členem Evropské unie | | | |
| Česká republika | 53 % | 41 % | 6 % |
| EU25 | 51 % | 41 % | 8 % |
| Mám pocit, že jsme ekonomicky stabilnější, protože je naše země členem Evropské unie | | | |
| Česká republika | 47 % | 46 % | 7 % |
| EU25 | 44 % | 46 % | 10 % |
| Mám pocit, že jsme politicky stabilnější, protože je naše země členem Evropské unie | | | |
| Česká republika | 36 % | 57 % | 7 % |
| EU25 | 42 % | 48 % | 10 % |

2.3 Obavy spojené se členstvím České republiky v Evropské unii

Největší obavy českých občanů v souvislosti se členstvím v Evropské unii a dalším budováním společné Evropy jsou spojovány s osudem českých zemědělců. Tyto obavy u nás oproti minulému průzkumu vzrostly o pět procent na 78 procent a jsou o 16 procentních bodů nad evropským průměrem.

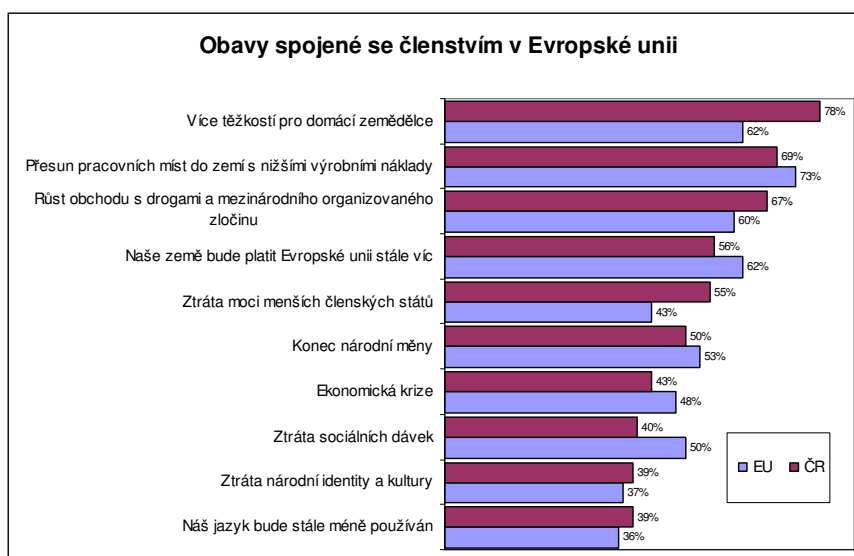
Mezi další situace, kterých se česká populace obává, patří přesun pracovních míst do zemí s nižšími náklady (69 procent) nebo růst obchodu s drogami a nárůst mezinárodního organizovaného zločinu (67 procent).

Z toho, že naše země bude platit Evropské unii stále více, má strach 56 procent respondentů. Největší obavy v této otázce zjistil Eurobarometr ve Finsku (78 procent), Německu (68 procent) a Velké Británii (67 procent).

Ztráty moci menších členských států se obává 55 procent občanů České republiky, průměr Evropské unie přitom činil u této otázky o 12 procentních bodů méně. Ze ztráty sociálních dávek má strach 40 procent české populace, což je stejné číslo jako loni na podzim. Přestože vláda zavedla v druhé polovině loňského roku výrazně přísnější pravidla pro přidělování dávek, k růstu nedošlo.

K poklesu – o pět procentních bodů na 43 procent – došlo u podílu českých respondentů obávajících se ekonomické krize. V evropském průměru se ekonomické krize obává 48 procent obyvatel.

Obavy, že český jazyk bude díky členství v Evropské unii používán stále méně, sdílí 39 procent respondentů, tedy o pět procent méně než při předchozím průzkumu. Ztráty národního jazyka se nejvíce obávají v Lucembursku, Řecku a Estonsku, nejméně naopak v Maďarsku, ve Španělsku a ve Velké Británii.



3. Míra důvěry k evropským, národním a mezinárodním institucím

3.1 Míra důvěry v evropské instituce

Důvěra v Evropskou unii jako celek

Míra důvěry v Evropskou unii se od podzimního průzkumu nezměnila. Podle posledního průzkumu Eurobarometru důvěřuje Evropské unii jako celku stále 52 procent Čechů. V šesti měsících po vstupu České republiky do Unie, ke kterému došlo v květnu 2004, míra důvěry v Evropskou unii vzrostla o 10 procentních bodů. Celkově se ale důvěra

v Evropskou unii od loňského podzimu zhoršila. Podíl českých respondentů, kteří Evropské unii nedůvěřují, se zvýšil o šest procentních bodů na 38 procent.

V průměru ve všech 25 zemích utrpěla důvěra v Evropskou unii ránu – podíl respondentů důvěřujících Evropské unii se od podzimu loňského roku snížil o osm procentních bodů na 44 procent. Největší pokles byl zjištěn ve Španělsku (–15 procentních bodů), v Litvě (–12 procent) a ve Francii (–11 procent). Průzkum Eurobarometru ukázal, že Evropské unii věří více spíše obyvatelé kandidátských a nových členů Evropské unie než starších členských zemí. Podíl respondentů nedůvěřujících Evropské unii vzrostl o sedm procentních bodů na 43 procent. Nejnížší důvěra v Evropskou unii byla zjištěna tradičně ve Velké Británii (27 procent) a ve Švédsku (32 procent).

Důvěra v evropské instituce

Podle posledního průzkumu Eurobarometru Češi sice věří Evropské unii jako celku, ale méně již jejím samotným institucím. Průzkum také ukázal klesající důvěru Čechů ve dvě klíčové evropské instituce – Evropský parlament a Evropskou komisi. Podobný pokles byl ale zaznamenán i ve většině dalších evropských zemí. Důvěra v další evropské instituce šla ale v České republice na rozdíl od jiných evropských zemí spíše nahoru.

Důvěra v Radu Evropské unie vzrostla v České republice od podzimu loňského roku o devět procentních bodů na 46 procent, důvěra v Soudní dvůr EU o sedm procent na 53 procent. Důvěra v Evropskou centrální banku se zvýšila o šest procentních bodů na 53 procent.

Evropský parlament, který byl v České republice na podzim loňského roku nejdůvěryhodnější evropskou institucí, zaznamenal pokles důvěry o devět procentních bodů na 51 procent. Průměrná důvěra v Evropský parlament v EU25 se snížila o pět procentních bodů na 52 procent. Přesto zůstal Evropský parlament důvěryhodnější institucí než další klíčová instituce Evropské unie, kterou je Evropská komise.

Evropské komisi věřilo na jaře letošního roku 46 procent Čechů, což je o pět procentních bodů méně než při předchozím průzkumu. Podíl respondentů nedůvěřujících Evropské komisi se zvýšil z 27 procent, které byly zjištěny loni podzim, na 33 procent. Průměrná podpora Evropské komise klesla v EU25 od posledního průzkumu Eurobarometru o šest procentních bodů na 46 procent.

V rámci zemí Evropské unie existují velké rozdíly v míře důvěry v Evropský parlament a Evropskou komisi. Největší důvěře se tyto dvě instituce těší v Maďarsku, Belgii a Lucembursku. Naopak nejnížší důvěra byla zaznamenána ve Velké Británii, Německu a Nizozemsku. Nejvyšší pokles důvěry v Evropský parlament a Evropskou komisi byl zaznamenán ve Španělsku a Irsku.

Důvěřujete nebo spíše nedůvěřujete následujícím institucím?

| | | spíše důvěřuje | spíše nedůvěřuje | neví, bez odpovědi |
|--------------------------|------|----------------|------------------|--------------------|
| Evropský parlament | ČR | 51 % | 33 % | 16 % |
| | EU25 | 52 % | 31 % | 17 % |
| Evropská komise | ČR | 46 % | 33 % | 21 % |
| | EU25 | 46 % | 31 % | 23 % |
| Rada Evropské unie | ČR | 46 % | 30 % | 24 % |
| | EU25 | 42 % | 29 % | 29 % |
| Soudní dvůr EU | ČR | 53 % | 22 % | 25 % |
| | EU25 | 52 % | 23 % | 25 % |
| Evropská centrální banka | ČR | 53 % | 25 % | 22 % |
| | EU25 | 47 % | 27 % | 26 % |

Podle Čechů hrají v Evropské unii nejdůležitější roli Evropský parlament, Evropská centrální banka a Evropská komise. Náskok před dalšími institucemi se ale od podzimu loňského roku výrazně snížil. Důležitost role Rady Evropské unie vzrostla od podzimu 2004 v České republice o 15 procentních bodů na 71 procent, důležitost Soudního dvora EU o devět procent na 70 procent.

Myslíte si, že následující instituce hrají důležitou úlohu v životě Evropské unie?

| | | důležitou | nedůležitou | neví, bez odpovědi |
|--------------------------|------|-----------|-------------|--------------------|
| Evropský parlament | ČR | 82 % | 7 % | 11 % |
| | EU25 | 77 % | 10 % | 13 % |
| Evropská komise | ČR | 75 % | 10 % | 15 % |
| | EU25 | 72 % | 10 % | 18 % |
| Rada Evropské unie | ČR | 71 % | 10 % | 19 % |
| | EU25 | 61 % | 13 % | 26 % |
| Soudní dvůr EU | ČR | 70 % | 8 % | 22 % |
| | EU25 | 67 % | 11 % | 22 % |
| Evropská centrální banka | ČR | 79 % | 6 % | 15 % |
| | EU25 | 71 % | 9 % | 20 % |

Obecně platí, že míra důležitosti evropských institucí je v očích českých občanů výrazně vyšší než míra důvěry v ně.

| | instituce hraje důležitou roli | důvěřuje instituci | rozdíl |
|--------------------------|--------------------------------|--------------------|--------|
| Evropský parlament | 82 % | 51 % | 31 % |
| Evropská komise | 75 % | 46 % | 29 % |
| Evropská centrální banka | 79 % | 53 % | 26 % |
| Rada ministrů EU | 71 % | 46 % | 25 % |
| Soudní dvůr EU | 70 % | 53 % | 17 % |

3.2. Míra důvěry v národní instituce

Eurobarometr zjistil velmi nízkou důvěru v národní instituce. Soudům a právnímu systému v zemi důvěřuje pouhých 32 procent české populace, což je o 18 procentních bodů méně než evropský průměr. Nižší důvěře se těší jen právní systémy na Slovensku (27 procent) a v Polsku (23 procent).

Pravděpodobně díky tomu, že česká politická scéna byla v době šetření těsně po politické krizi, je důvěra ve vládu mezi českou populací žalostně nízká. Od podzimu loňského roku klesla o čtyři procentní body na 23 procent a ocitla se osm procentních bodů pod evropským průměrem. Nižší důvěra v národní vlády byla zaznamenána pouze na Slovensku (22 procent) a v Polsku (11 procent). Naopak vysoká podpora byla zjištěna v Lucembursku a ve Finsku (shodně 68 procent). Vůbec nejvyšší podporu národní vlády – 76 procent – zaznamenal Eurobarometr v Turecku.

Podobně jako na podzim loňského roku zaznamenal nejnižší důvěru v České republice opět parlament (17 procent) a politické strany (11 procent). Důvěra v Poslaneckou sněmovnu klesla dokonce na nejnižší hodnotu v historii sledování Eurobarometru. Zatímco důvěra v politické strany je v České republice „pouze“ o 8 procentních bodů pod evropským průměrem, u důvěry v parlament zaostává naše země o 18 procent. Pouze obyvatelé Litvy a Polska věří národním parlamentům méně než Češi. Velké důvěře v národní parlament a politické strany se těší obyvatelé Dánska, Finska a Lucemburska.

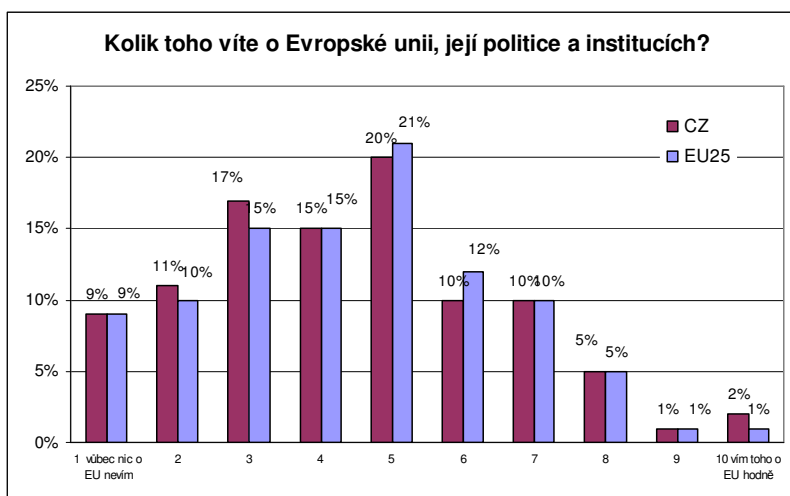
Důvěřujete nebo spíše nedůvěřujete následujícím institucím?

| v % | Česká republika | | | Evropská unie | | |
|----------------------|-----------------|------------------|--------------------|----------------|------------------|--------------------|
| | Spíše důvěřuje | Spíše nedůvěřuje | Neví, bez odpovědi | Spíše důvěřuje | Spíše nedůvěřuje | Neví, bez odpovědi |
| Soudy, právní systém | 32 | 61 | 7 | 50 | 45 | 5 |
| Národní vláda | 23 | 73 | 4 | 31 | 64 | 5 |
| Národní parlament | 17 | 79 | 4 | 35 | 57 | 8 |
| Politické strany | 11 | 85 | 4 | 19 | 75 | 6 |

4. Informovanost

4.1 Úroveň informovanosti o Evropské unii

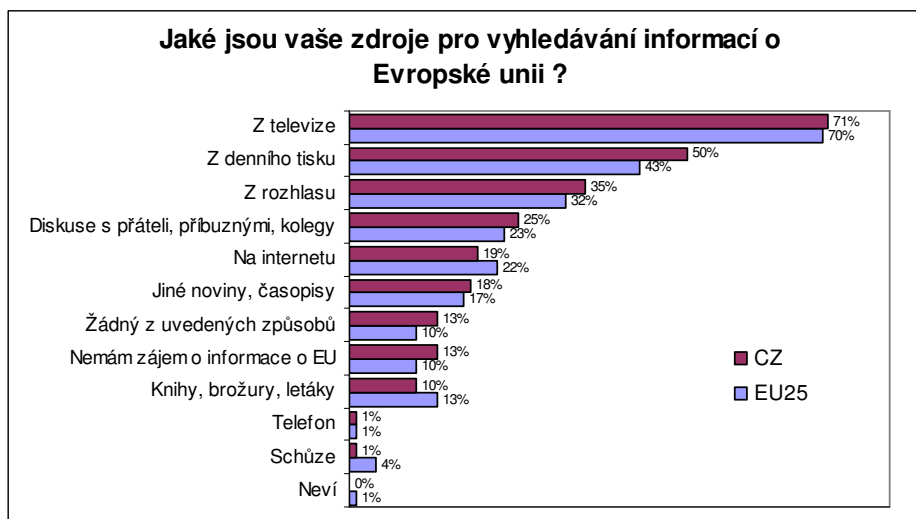
Češi mají podobně jako obyvatelé dalších zemí Evropské unie pocit, že toho vědí o Evropské unii spíše méně než více. Na škále od 1 do 10 (od „vůbec nic o EU nevím“ až po „vím toho o EU velmi hodně“) hodnotí Češi i Evropané v průměru své znalosti úrovní 4,4. Od předchozího průzkumu se průměrná znalost české populace o Evropské unii lehce zhoršila zejména díky tomu, že přibýlo těch Čechů, kteří tvrdí, že o Evropské unii vůbec nic neví. Většina Čechů – 52 procent – hodnotí své znalosti o Evropské unii známkou tři až pět.



4.2 Zdroje informací o Evropské unii a jejich objektivita

V porovnání s posledním šetřením zjistil Eurobarometr v České republice pokles zájmu o získávání informací o Evropské unii. Pokud občané České republiky získávají informace o Evropské unii, její politice a institucích, upřednostňují televizi a denní tisk. Televize je zdrojem informací pro sedm z deseti Čechů. Denní tisk využívá pro vyhledávání informací o Evropské unii přesně polovina obyvatel České republiky, což je o sedm procentních bodů více než v EU25.

Internet jako zdroj hledání informací o Evropské unii preferuje 19 procent Čechů, což je o tři procentní body pod evropským průměrem. Internet jako zdroj informací o Evropské unii uvádějí hlavně obyvatelé Nizozemska, Dánska a skandinávských zemí. Obecně platí, že modernější média a aktivnější formy vyhledávání informací používají ve větší míře muži a obecně lidé v produktivním věku s vyšším vzděláním.



V souvislosti se zdroji informací o Evropské unii je zajímavá statistika o tom, jak často Češi masová média používají. Například na televizní zprávy se denně dívá přes polovinu Čechů a přesně dvě třetiny obyvatel Evropské unie.

Jak často...?

| | se díváte na TV zprávy | čtete zprávy v tisku | posloucháte zprávy v rozhlase |
|------------------|------------------------|----------------------|-------------------------------|
| Denně | 52 % | 24 % | 36 % |
| Několikrát týdně | 30 % | 26 % | 22 % |

Ve srovnání s průměrem všech členských států jsou Češi s objemem informací poskytovaných médii o Evropské unii spíše spokojeni. Nejvíce jsou Češi spokojeni s objemem informací v denním tisku. Od loňského podzimu se snížil podíl respondentů domnívajících se, že média hovoří o Evropské unii příliš mnoho. Je možné, že část české populace se cítila po vstupu země do Evropské unie informacemi lehce přesycena.

Domníváte se, že média hovoří o Evropské unii příliš mnoho, tak akorát nebo příliš málo?

| | Televize | | Rozhlas | | Tisk | |
|--------------|----------|------|---------|------|------|------|
| | ČR | EU25 | ČR | EU25 | ČR | EU25 |
| Příliš mnoho | 7 % | 10 % | 4 % | 5 % | 9 % | 9 % |
| Akorát | 47 % | 48 % | 43 % | 41 % | 50 % | 50 % |
| Příliš málo | 41 % | 35 % | 37 % | 30 % | 28 % | 24 % |
| Neví | 5 % | 7 % | 16 % | 24 % | 13 % | 17 % |

Podle více než poloviny české populace prezentují média Evropskou unii objektivně, což je téměř o deset procentních bodů více než na podzim loňského roku. Pouze dva až tři z deseti Čechů se domnívají, že média vytvářejí příliš pozitivní obraz Evropské unie. Při předchozím šetření Eurobarometru bylo o vytváření příliš pozitivního obrazu Evropské unie přesvědčeno 36 procent české populace. Podle průzkumu prezentují česká média Evropskou unii objektivněji než média evropská. Příliš pozitivní obraz Evropské unie vytvářejí podle Eurobarometru spíše média v nových členských zemích Evropské unie.

Prezentují média Evropskou unii příliš pozitivně, objektivně anebo příliš negativně?

| | Televize | | Rozhlas | | Tisk | |
|------------------|----------|------|---------|------|------|------|
| | ČR | EU25 | ČR | EU25 | ČR | EU25 |
| Příliš pozitivně | 30 % | 26 % | 21 % | 16 % | 19 % | 17 % |
| Objektivně | 54 % | 48 % | 53 % | 45 % | 55 % | 47 % |
| Příliš negativně | 7 % | 11 % | 5 % | 8 % | 7 % | 11 % |
| Neví | 9 % | 15 % | 21 % | 31 % | 19 % | 25 % |

4.3 Hodnocení znalostí o Evropské unii a jejích institucích

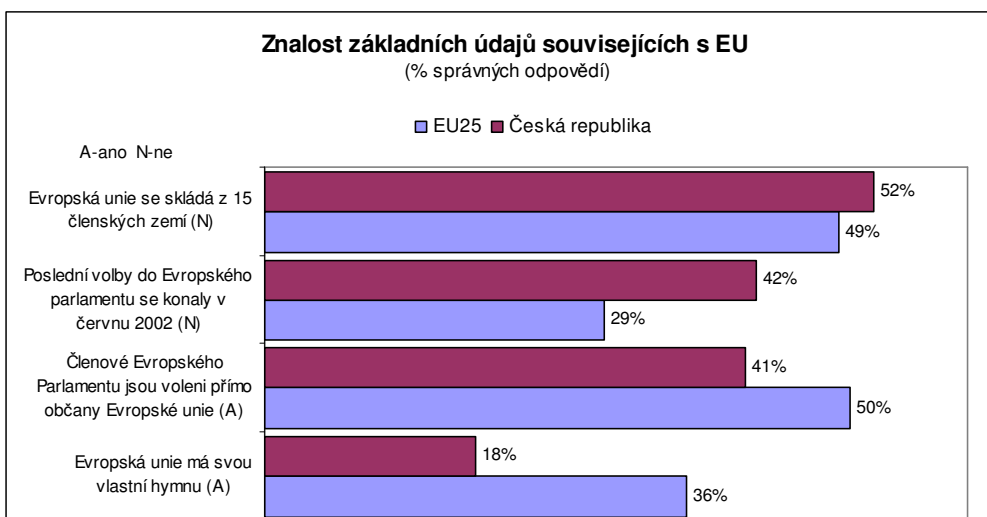
Jarní průzkum Eurobarometru ukázal, že se do povědomí české populace dostávají i další evropské instituce než Evropský parlament a Evropská komise. O Radě ministrů EU ví 75 procent Čechů, což je o 20 procentních bodů více než loni na podzim. Povědomí o tom, že existuje Evropská centrální banka má 72 procent Čechů, tj. o čtyři procenta více než při předchozím průzkumu. Znalost Evropského parlamentu a Evropské komise je v České republice nižší o pět procentních bodů. Přesto Evropský parlament zná devět a Evropskou komisi osm z deseti Čechů. V dalších členských zemích znají evropské instituce nejméně Britové. Obyvatelé kandidátských zemí znají hlavně Evropský parlament a Evropskou komisi.

Slyšel jste o následující instituci?

| | | slyšel | neslyšel | neví, bez odpovědi |
|--------------------------|------|--------|----------|--------------------|
| Evropský parlament | ČR | 89 % | 10 % | 1 % |
| | EU25 | 90 % | 8 % | 2 % |
| Evropská komise | ČR | 79 % | 20 % | 1 % |
| | EU25 | 81 % | 17 % | 2 % |
| Rada ministrů EU | ČR | 75 % | 23 % | 2 % |
| | EU25 | 65 % | 32 % | 3 % |
| Soudní dvůr EU | ČR | 57 % | 41 % | 2 % |
| | EU25 | 67 % | 30 % | 3 % |
| Evropská centrální banka | ČR | 72 % | 27 % | 1 % |
| | EU25 | 71 % | 27 % | 2 % |

Eurobarometr položil respondentům ve všech zemích čtyři otázky, kterými zjišťoval jejich znalosti o Evropské unii. Výsledky kvízu jsou v České republice, podobně jako loni na podzim, ve srovnání s evropským průměrem mírně horší. Eurobarometr zjistil, že dobré znalosti o faktech souvisejících s Evropskou unií mají především obyvatelé v dalších nových členských zemích. Zajímavé je, že kandidátské země ve znalostech příliš nezaostávají za zeměmi EU15.

Zdá se, jako by Češi zapomněli na to, že se před rokem konaly volby do Evropského parlamentu. O tom, že členové Parlamentu jsou voleni přímo občany je přesvědčeno pouze 41 procent české populace. Loni na podzim to bylo 52 procent. Pouze 42 procent respondentů v České republice uvedlo správně, že poslední volby do Evropského parlamentu se nekonaly před třemi lety. Ostudou se zdá být podíl správných odpovědí na otázku z kolika zemí se skládá Evropská unie. Pouze 52 procent Čechů vědělo, že to již není patnáct. O tom, že Evropská unie má vlastní hymnu, ví pouze 18 procent české populace, což je přesně polovina evropského průměru. Osm z deseti Čechů znalo odpověď alespoň na jednu otázku; odpovědi na všechny čtyři otázky následujícího kvízu znala pouhá tři procenta respondentů v České republice.



Eurobarometr testoval i znalosti o rozpočtu Evropské unie. Znalost Čechů v této oblasti je srovnatelně špatná s dalšími zeměmi Evropské unie. Znalost Evropanů o rozpočtu není lepší než loni na podzim, přestože se evropský rozpočet dostal v poslední době do značné mediální pozornosti v souvislosti s debatou o finančním výhledu na léta 2007–2013.

Více než čtvrtina obyvatel České republiky se domnívá, že nejvíce prostředků z rozpočtu Evropské unie se vynakládá na administrativní náklady. Ty přitom představují pouhou dvacetinu celkového rozpočtu. Zajímavé je, že podobný názor převažuje spíše v zemích původní EU15 (33 procent). Populace nových členských zemí je v tomto směru informována lépe (24 procent).

O tom, že největším příjemcem peněz z rozpočtu je zemědělský sektor, ví pouze 13 procent Čechů. Největší podíl správných odpovědí zjistil Eurobarometr v Dánsku

(45 procent) a Polsku (23 procent). Ve Francii, která je největším příjemcem zemědělských dotací, odpovědělo správně také pouze 23 procent respondentů. O tom, že nejvíce peněz utrácí Evropská unie na regionální dotace se naopak domnívají hlavně obyvatelé Řecka, Finska a některých nových členských zemí.

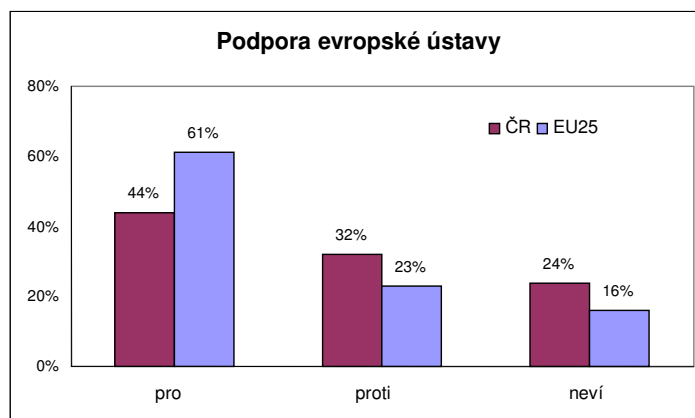
Na kterou z následujících položek se vynakládá nejvíce prostředků z rozpočtu EU?

| | ČR | EU25 |
|--|------|------|
| Administrativní a osobní náklady, budovy | 26 % | 31 % |
| Regionální dotace | 16 % | 8 % |
| Zahraniční politika a pomoc státům mimo Evropskou unii | 15 % | 13 % |
| Zemědělství | 13 % | 17 % |
| Zaměstnanost a sociální záležitosti | 12 % | 9 % |
| Vědecký výzkum | 6 % | 5 % |
| Jiné | 0 % | 1 % |
| Neví | 12 % | 16 % |

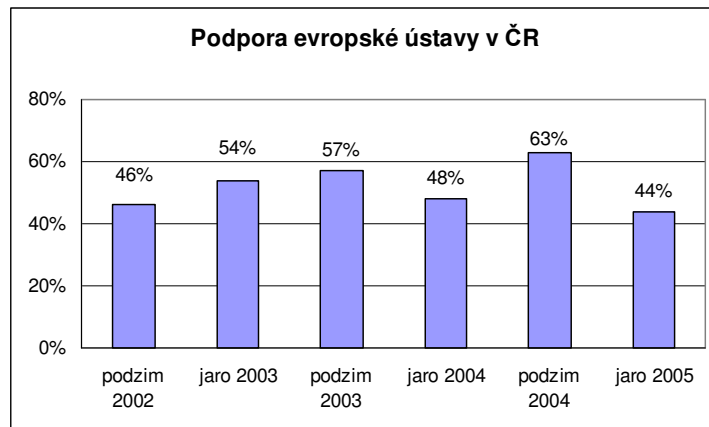
5. Evropská ústava

5.1 Míra podpory Evropské ústavy

V souvislosti s výsledky je třeba zmínit, že průzkum Eurobarometru probíhal v České republice mezi 18. květnem a 7. červnem, tedy v době, kdy v referendech ústavu zamítli obyvatelé Francie (29. května) a Nizozemska (1. června).



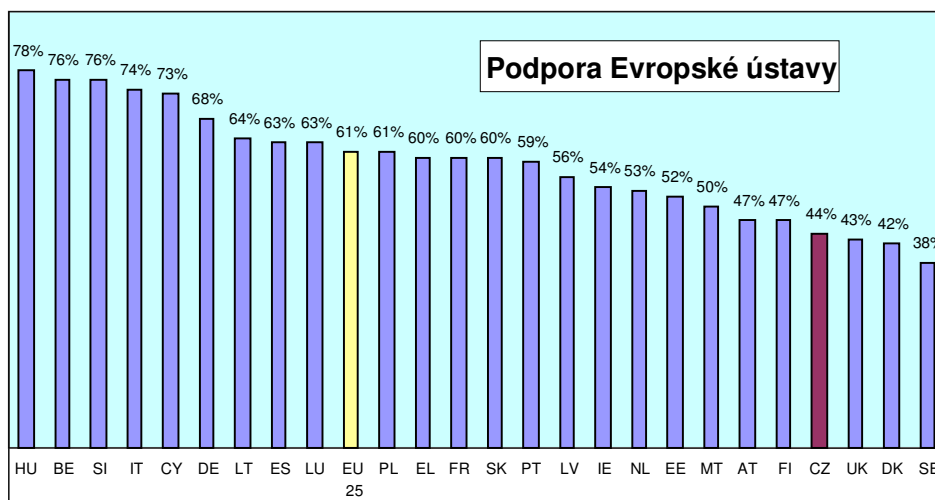
Podpora Evropské ústavy klesla v České republice od předchozího průzkumu o 19 procentních bodů na historické minimum 44 procent a ocitla se výrazně pod průměrem Evropské unie. Podpora je silnější spíše u mladších a vzdělanějších obyvatel Evropské unie.



V celé Evropské unii klesla podpora ústavy o sedm procentních bodů na 61 procent. Větší pokles podpory ústavy než v České republice zaznamenal Eurobarometr pouze v Rakousku a Nizozemsku (shodně o 20 procentních bodů). Pouze ve dvou členských zemích se podpora zvýšila – v Maďarsku (+16 procent) a Itálii (+1 procento).

Podíl obyvatel České republiky, kteří jsou proti Evropské ústavě, od loňského podzimu vzrostl o 16 procentních bodů na 32 procent. Pouze Rakousko a Nizozemsko opět zaznamenaly podobně vysoký nárůst odpůrců Evropské ústavy.

V následujících zemích má Evropská ústava nižší než poloviční podporu: Švédsko (38 procent), Dánsko (42 procent), Velká Británie (43 procent), Rakousko a Finsko (shodně 47 procent). Nejvyšší podporu Evropské ústavy zjistil Eurobarometr v Maďarsku (78 procent), v Belgii a ve Slovinsku (shodně 76 procent).



Argumenty pro Evropskou ústavu

Nejdůležitějším argumentem Čechů, proč by Evropa ústavu měla mít, je tvrzení, že ústava je nezbytná pro budování Evropy. Je o tom přesvědčeno 56 procent české populace, což je o 20 procentních bodů více než evropský průměr. S tímto argumentem souhlasí v Evropě převážně starší muži s vyšším vzděláním a voliči pravicových stran.

Dalšími důvody, proč obyvatelé Evropské unie souhlasí s ústavou je to, že zajistí hladký chod evropských institucí nebo pomůže nastartovat politické sjednocení Evropy.

Z jakých důvodů souhlasíte s Evropskou ústavou?

| | ČR | EU25 |
|--|------|------|
| Je nezbytná pro budování Evropy | 56 % | 36 % |
| Je nezbytná pro hladký chod evropských institucí | 31 % | 30 % |
| Je prvním krokem, symbolem politického sjednocení Evropy | 28 % | 20 % |
| Je nezbytná pro zvládnutí integrace nových členů do Evropské unie | 26 % | 18 % |
| Posiluje demokracii v Evropě, bere v úvahu občany | 26 % | 20 % |
| Posiluje pocit evropské identity | 25 % | 23 % |
| Vytváří opravdové evropské občanství | 21 % | 14 % |
| Je prvním krokem, symbolem sociální Evropy | 19 % | 16 % |
| Posiluje Evropskou unii vůči Spojeným státům americkým | 18 % | 22 % |
| Vždy jsem byl příznivcem budování Evropy | 15 % | 14 % |
| Podporuje vlády členských zemí, podporuje konkrétní politické strany | 15 % | 4 % |
| Nevidím v textu návrhu ústavy nic negativního | 8 % | 10 % |
| Jiné | 3 % | 11 % |
| Neví | 5 % | 8 % |

Argumenty proti Evropské ústavě

Hlavním argumentem proti Evropské ústavě je podle obyvatel České republiky možná ztráta národní suverenity. Tento názor sdílí celých 42 procent obyvatel České republiky, tj. o 10 procentních bodů více než evropský průměr. Mezi další argumenty odpůrců patří přílišná složitost a komplexnost ústavy. Přesně jedna třetina české populace (o 16 procent více než v EU25) se domnívá, že ústava je příliš technokratická, právně složitá a omezující.

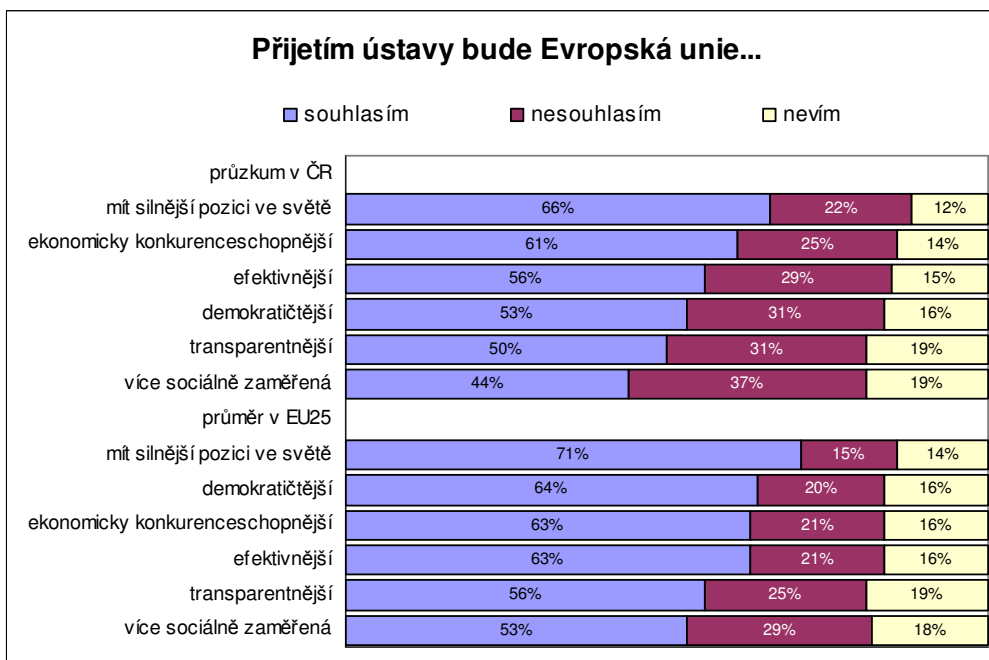
Podobně jako u argumentů příznivců ústavy, neexistuje ani u jejích odpůrců nějaký převažující argument. V zemích, jejichž obyvatelé ústavu v referendech neschválili, patří mezi hlavní důvod nesouhlasu argument, že ústava není pro Evropu dost sociální (Francie) a že by vedla ke ztrátě národní suverenity (Nizozemsko).

Z jakých důvodů nesouhlasíte s Evropskou ústavou?

| | ČR | EU25 |
|---|------|------|
| Znamená ztrátu národní suverenity | 42 % | 32 % |
| Ústava je příliš komplexní, složitá | 34 % | 18 % |
| Ústava je příliš technokratická, právně složitá, omezující | 30 % | 14 % |
| Ústava nenabízí dostatek informací | 24 % | 28 % |
| V textu Ústavy nevidím nic pozitivního | 19 % | 20 % |
| Ústavy zachází příliš daleko, předbíhá svou dobu | 18 % | 14 % |
| Ústava není dostatečně demokratická | 15 % | 11 % |
| Ústava není pro Evropu dost sociální | 12 % | 15 % |
| Je proti vládám členských zemí, konkrétním politickým stranám | 12 % | 6 % |
| Ústava je příliš obecná | 9 % | 3 % |
| Jsem proti spojené Evropě, budování Evropy, evropské integraci | 9 % | 12 % |
| Z ekonomického hlediska je ústava příliš liberální | 6 % | 9 % |
| Ústava neuvazuje o členství Turecka v Evropské unii nebo je přímo proti rozšiřování Evropské unie | 4 % | 15 % |
| V textu není žádná návaznost na Evropskou křesťanskou tradici | 4 % | 6 % |
| Jiné | 6 % | 17 % |
| Neví | 7 % | 5 % |

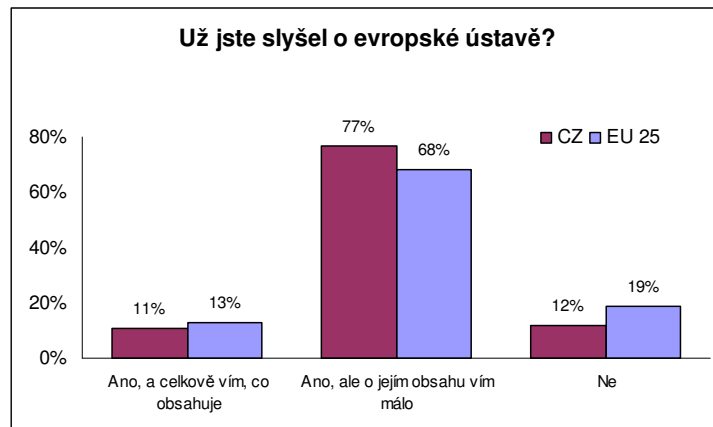
Co přinese přijetí Evropské ústavy

Dvě třetiny Čechů se domnívají, že přijetím ústavy by Evropská unie mohla v první řadě získat silnější pozici ve světě. Přibližně šest z deseti Čechů se domnívá, že díky ústavě bude Evropská unie ekonomicky konkurenceschopnější a efektivnější. Polovina české populace zastává názor, že přijetím Evropské ústavy se Unie stane demokratičtější a transparentnější. V porovnání s evropským průměrem jsou Češi skeptičtější v názoru, že by se Evropská unie díky přijetí ústavy více zaměřila na sociální otázky.

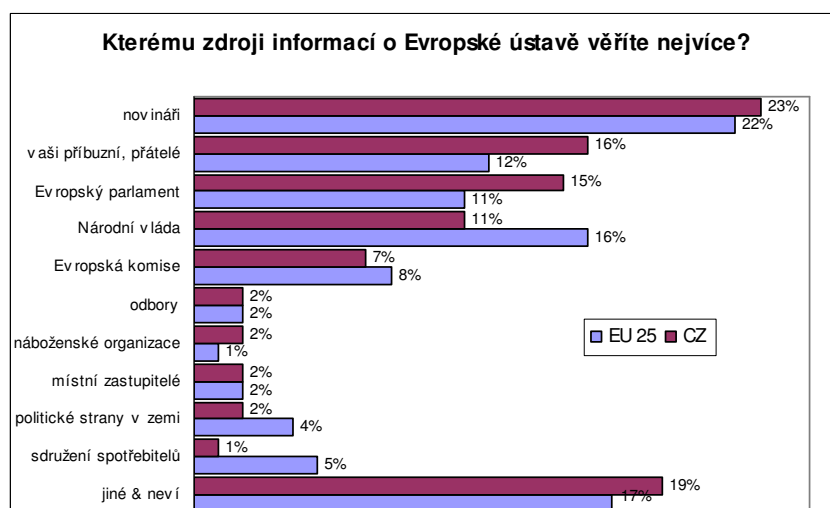


5.2 Informovanost o Evropské ústavě

Téměř devět z deseti Čechů – 88 procent – slyšelo o Evropské ústavě, což je o 14 procentních bodů více než při předchozím průzkumu. Drtivá většina – 77 procent – ale tvrdí, že o jejím obsahu ví jen málo. Pouhých 11 procent Čechů, o čtyři procentní body více než na podzim, se cítí seznámeno s obsahem Evropské ústavy. Obyvatelé nových členských zemí mají lepší povědomí o tom, že ústava existuje, ale mají horší znalost jejího obsahu než obyvatelé zemí EU15.



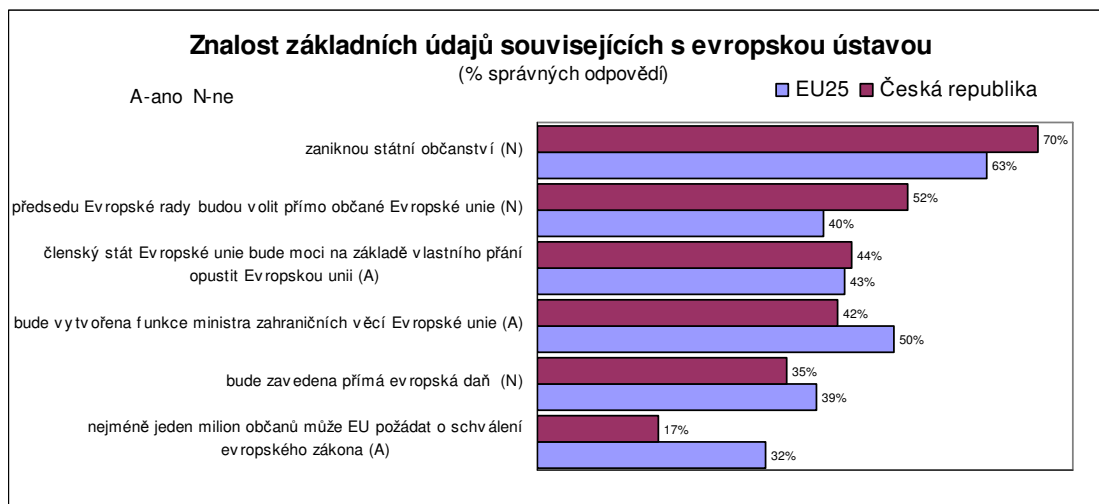
Novináři jsou podle Eurobarometru považováni za nejdůvěryhodnější zdroj informací o Evropské ústavě. Dalším důvěryhodným zdrojem jsou příbuzní a přátelé. Na rozdíl od průměrného Evropana je pro Čecha Evropský parlament výrazně důvěryhodnějším zdrojem informací než národní vláda. Národním vládám jako zdroji informací o Evropské ústavě nevěří ani obyvatelé dalších nových členských zemí. Pro většinu z nich je dalším důvěryhodným zdrojem informací Evropská komise.



V kvízu obsahujícím šest otázek o Evropské ústavě odpověděli čeští respondenti správně na 43 procent, špatně na 26 procent otázek. Průměrný Evropan znal odpověď ve 44 procentech případů, na 21 procent otázek odpověděl špatně.

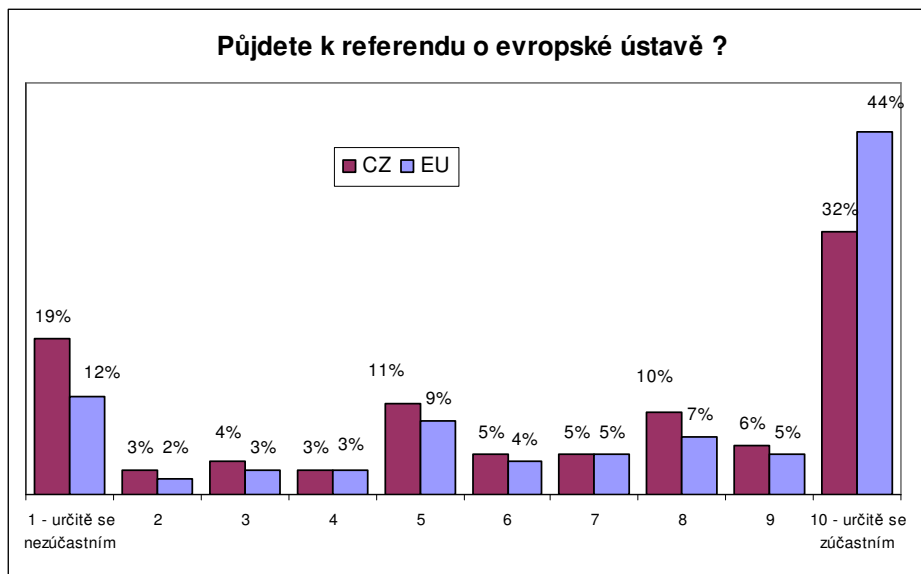
Sedm z deseti Čechů například vědělo, že přijetím Evropské ústavy nezanikne státní občanství. Na otázku, zda předsedu Evropské rady budou volit přímo občané, odpovědělo správně 52 procent Čechů. Jen velmi málo obyvatel České republiky má ale tušení o tom, že jeden milion Evropanů může požádat o schválení evropského zákona. U této otázky byl rozdíl v podílu správných odpovědí v České republice a v průměru v Evropské unii nejmarkantnější.

Francie a Nizozemsko zaznamenaly výrazně nadprůměrnou znalost faktů o Evropské ústavě, což lze vysvětlit tím, že zde proběhla informační kampaň o ústavě. V Nizozemsku byl podíl správných odpovědí vůbec nejvyšší – 59 procent – ze všech zemí Evropské unie. Eurobarometr nezjistil rozdíly ve znalostech faktů ve starých a nových členských zemích Evropské unie. Zato v kandidátských zemích se podíl správných odpovědí pohybuje pouze mezi 20 a 30 procenty.



Pokud se v České republice uskuteční referendum o přijetí textu Evropské ústavy, Češi k volebním urnám podle Eurobarometru spíše půjdou. Na škále od 1 do 10 (kde 1 znamená „určitě se nezúčastním“ po 10 znamenající „určitě se zúčastním“) odpověděli čeští respondenti v průměru hodnotou 6,3. Chuť české populace přijít k referendu o Evropské ústavě se od předchozího průzkumu zvýšila.

Evropský průměr – Eurobarometr položil tuto otázku ještě v Dánsku, Francii, Irsku, Nizozemsku, Polsku, Portugalsku a Velké Británii – je vyšší a dosahuje 7,2. Nejvyšší hodnotu zjistil Eurobarometr v Dánsku (průměrná hodnota 9,2). Na opačném pólu stojí Polsko s hodnotou 6,2, která je tedy jen nepatrně horší než průměr v České republice.

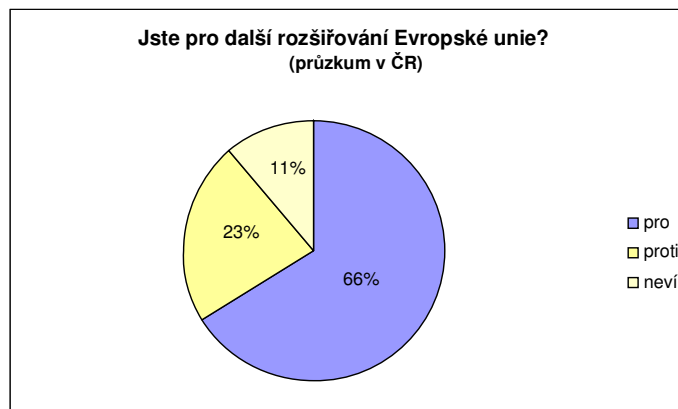


6. Rozšiřování Evropské unie

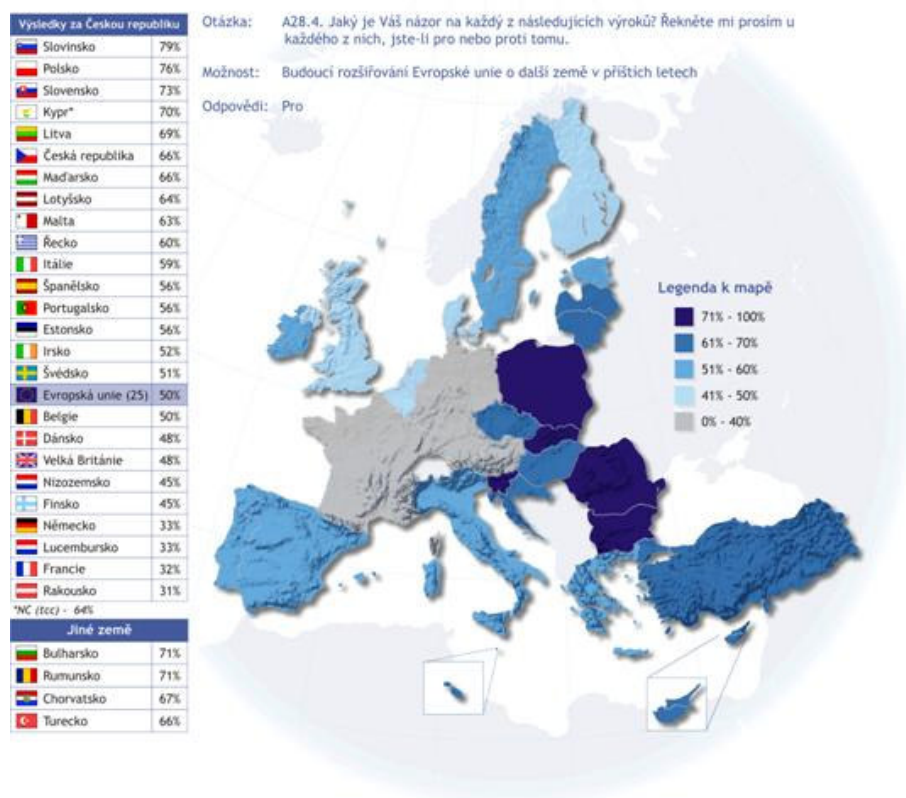
6.1 Podpora dalšího rozšiřování Evropské unie

Celková podpora rozšiřování Evropské unie o další země se v České republice od podzimu loňského roku snížila, protože mírně vzrostl podíl odpůrců rozšiřování. Přesto by ale nové země v Evropské unii uvítaly dvě třetiny české populace, což je stejně jako při předchozím průzkumu, který proběhl loni na podzim. Podíl Čechů, kteří jsou proti dalšímu rozšiřování, vzrostl o pět procentních bodů na 23 procent.

Podpora rozšiřování Evropské unie je v evropském průměru mírně nižší. Podíl stoupenců expanze Evropské unie klesl od předchozího průzkumu v evropském průměru o tři procentní body na 50 procent. Naopak o tři procentní body na 38 procent se snížil podíl odpůrců dalšího rozšiřování Unie. V deseti nových členských zemích dosahuje podpora dalšího rozšiřování Evropské unie v průměru 72 procent. Nejvyšší hodnoty zjistil Eurobarometr ve Slovinsku (79 procent), v Polsku (76 procent) a na Slovensku (73 procent). Nejvyšší podíl odpůrců dalšího rozšiřování Evropské unie je naopak v Německu, v Lucembursku (shodně 60 procent) a Rakousku (58 procent). V kandidátských zemích podporuje rozšiřování Evropské unie sedm z deseti obyvatel.

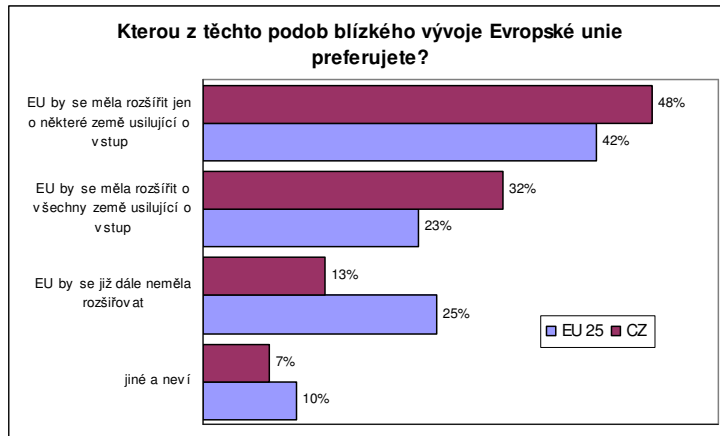


Nejvyšší nárůst podpory rozšiřování od posledního šetření Eurobarometru byl zjištěn na Kypru (+9 procent) a ve Švédsku (+7 procent). Podíl respondentů kritických vůči expanzi Evropské unie se od podzimu loňského roku zvýšil nejvíce ve Francii (+7 procentních bodů) a v Lucembursku (+6 procentních bodů). Pro další rozšiřování Evropské unie jsou hlavně mladší a vzdělanější obyvatelé Evropské unie a spíše voliči levicových stran.



Téměř polovina Čechů si přeje, aby se Evropská unie rozšířila jen o některé země, jež usilují o vstup do Unie. Třetina české populace by otevřela dveře do Evropské unie všem zemím usilujícím o vstup. Tento názor je silný v nových členských zemích Evropské unie, především pak na Maltě (51 procent), v Polsku (41 procent) a ve Slovinsku (38 procent). Pouze 13 procent Čechů a přesně jedna čtvrtina Evropanů si

nepřeje, aby se Evropská unie dále rozšiřovala. Tento názor se výrazně projevuje zejména u populace v Rakousku (44 procent), ve Francii (43 procent) a v Německu (40 procent).

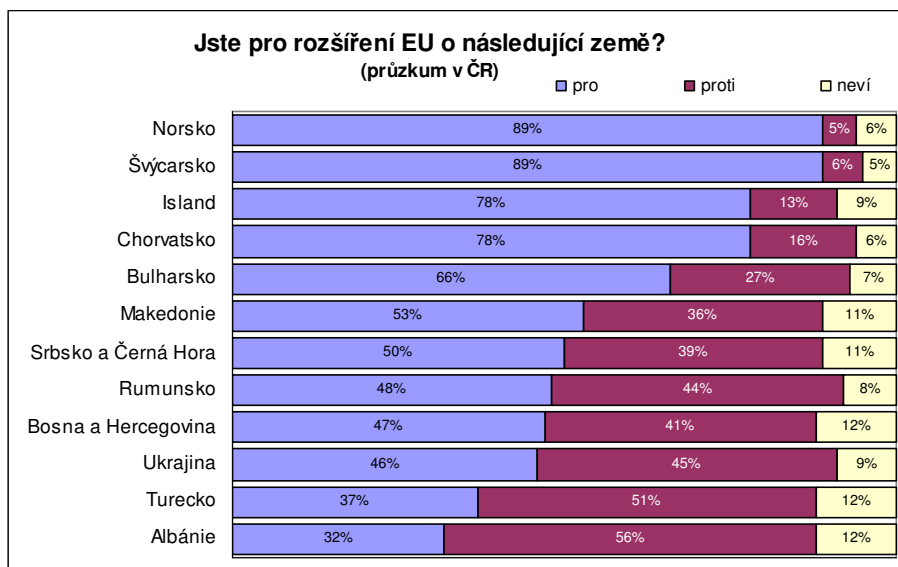


6.2 Které země si Evropané v Unii přejí

Češi by stejně jako obyvatelé dalších zemí Evropské unie v Unii nejraději viděli Norsko a Švýcarsko, tedy země, které o vstup v současné době nemají zájem. Vstup těchto dvou zemí do Evropské unie podporuje devět z deseti Čechů. Více než polovina Čechů podporuje rozšíření Evropské unie o dvě ze čtyř zemí, které v současné době do EU chtějí vstoupit, a to Chorvatska (78 procent) a Bulharska (66 procent). Rumunsko by v Evropské unii chtělo 48 procent obyvatel České republiky. Proti přijetí Turecka do Evropské unie se vyjádřilo 51 procent, pro jeho přijetí je pouze 37 procent Čechů. Pouze 32 procent Čechů je pro vstup Albánie do Evropské unie.

Srovnání s podzimním průzkumem není k dispozici – Eurobarometr položil tuto otázku naposledy v roce 2002. Tehdy byla podpora rozšiřování ve většině zemí EU15 zhruba o deset procentních bodů nižší.

Průměrný Evropan by v Unii nejraději viděl ekonomicky vyspělejší země – Švýcarsko, Norsko a Island. Pro přijetí Chorvatska a Bulharska je polovina obyvatel Evropské unie a 45 procent Evropanů je pro přijetí Rumunska. Pouze jedna třetina obyvatel Evropské unie je nakloněna přijetí Turecka do Evropské unie, 52 procent je proti.



Podpora dalšího rozšiřování Evropské unie je v nových členských zemích Evropské unie výrazně vyšší než v původních zemích EU15. Největší rozdíl zjistil Eurobarometr u podpory přijetí Ukrajiny (+25 procent), Chorvatska a Bulharska (+24 procent). Naopak nejmenší rozdíly v názorech obou skupin zemí zaznamenal Eurobarometr u podpory vstupu Islandu a Norska do Evropské unie.

Podíl respondentů, kteří se k rozšíření Evropské unie vyjadřují kladně:

| | ČR | EU25 | EU15 | NČS 10 |
|---------------------|------|------|------|--------|
| Švýcarsko | 89 % | 78 % | 76 % | 87 % |
| Norsko | 89 % | 78 % | 77 % | 85 % |
| Island | 78 % | 70 % | 69 % | 76 % |
| Chorvatsko | 78 % | 52 % | 48 % | 72 % |
| Bulharsko | 66 % | 50 % | 46 % | 70 % |
| Rumunsko | 48 % | 45 % | 43 % | 58 % |
| Ukrajina | 46 % | 45 % | 41 % | 66 % |
| Makedonie | 53 % | 43 % | 40 % | 57 % |
| Bosna a Hercegovina | 47 % | 42 % | 39 % | 56 % |
| Srbsko a Černá Hora | 50 % | 40 % | 38 % | 54 % |
| Albánie | 32 % | 36 % | 33 % | 47 % |
| Turecko | 37 % | 35 % | 32 % | 48 % |

Názor na členství Turecka v Evropské unii

Evropská rada rozhodla koncem loňského roku, aby bylo Turecko letos na podzim formálně přizváno k zahájení rozhovorů o svém vstupu do Evropské unie. Složitost problematiky začlenění Turecka do struktur Evropské unie v současnosti budí pozornost médií i odborné a široké veřejnosti. Zahájení rozhovorů neznamená, že vstup Turecka do Evropské unie je i za splnění daných podmínek hotovou věcí. Bude-li se o této otázce konat referendum, bude konečné rozhodnutí v rukou členských států či jejich obyvatel.

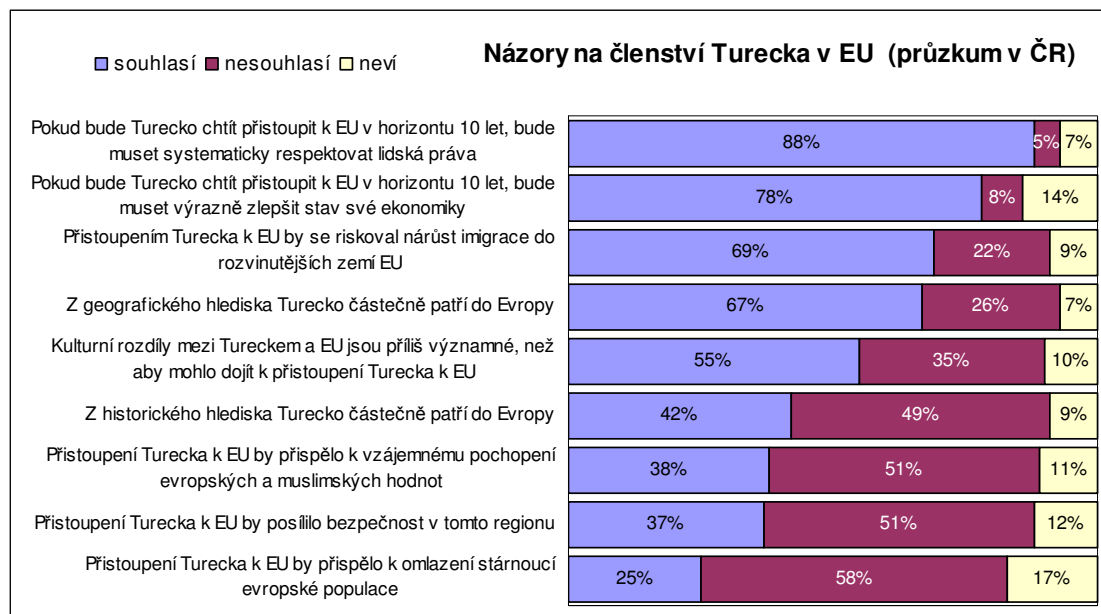
Nadpoloviční podporu vstupu Turecka do Unie zjistil Eurobarometr pouze v Polsku (54 procent), ve Slovinsku (53 procent) a v Maďarsku (51 procent). Největší nesouhlas se vstupem Turecka do Evropské unie zaznamenal Eurobarometr na Kypru a v Rakousku – osm z deseti obyvatel těchto zemí se vyjádřilo proti. Následuje Německo a

Lucembursko, kde jsou proti přijetí Turecka do Evropské unie téměř tři ze čtyř obyvatel. V České republice je proti přijetí Turecka 51 procent obyvatel.

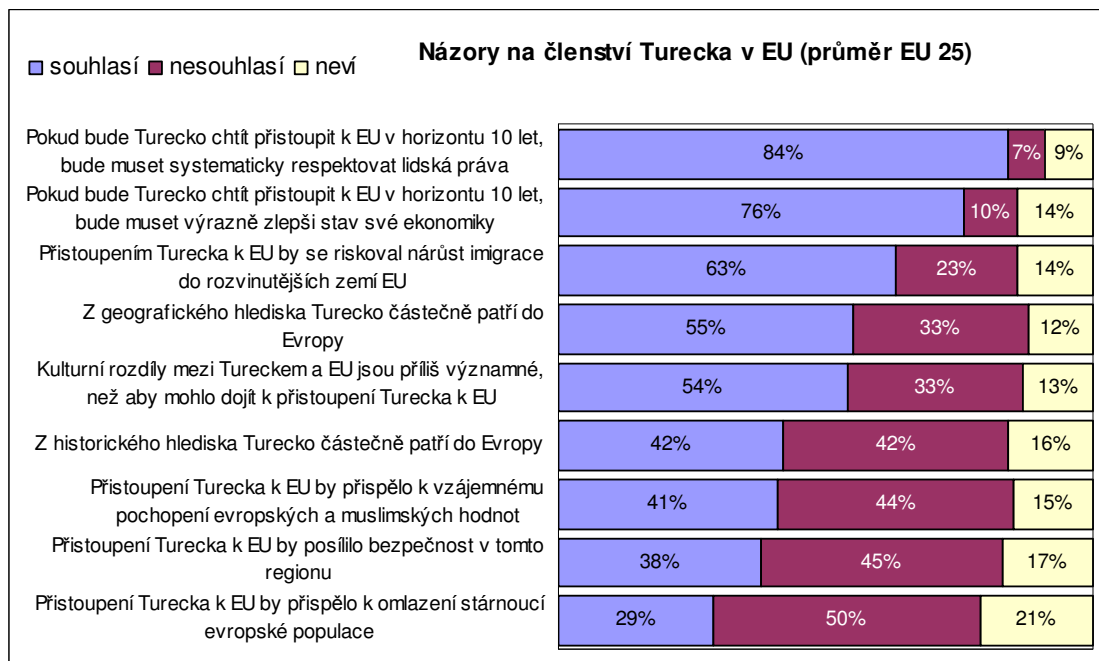
Drtivá většina obyvatel České republiky i dalších členských zemí Evropské unie sdílí názor, že pokud bude Turecko chtít za deset let vstoupit do Unie, bude muset respektovat lidská práva a výrazně zlepšit stav ekonomiky. Sedm z deseti Čechů má strach, že v případě vstupu Turecka do Evropské unie vzroste imigrace.

Dalším významným argumentem odpůrců vstupu Turecka do Evropské unie jsou významné kulturní rozdíly mezi Tureckem a zeměmi Evropské unie. Tento názor sdílí více než polovina Čechů.

Většina obyvatel České republiky také nesouhlasí s názorem, že by přijetí Turecka do Evropské unie pomohlo omladit stárnoucí evropskou populaci nebo přispělo k vzájemnému pochopení evropských a muslimských hodnot. Většina Čechů se také domnívá, že přijetí Turecka do Evropské unie dále neposílí bezpečnost v regionu.



Největší rozdíl v názorech obyvatel České republiky a ostatních evropských zemí zjistil Eurobarometr v otázce, zda Turecko geograficky patří do Evropy. O tom, že tomu tak je, je přesvědčeno 67 procent Čechů, což je o 12 procentních bodů více než evropský průměr. O geografickém příslušenství Turecka do Evropy je přesvědčeno 70 procent obyvatel nových členských zemí Unie, což je o 18 procentních bodů více než v zemích EU15, které jsou od Turecka zeměpisně vzdálenější.



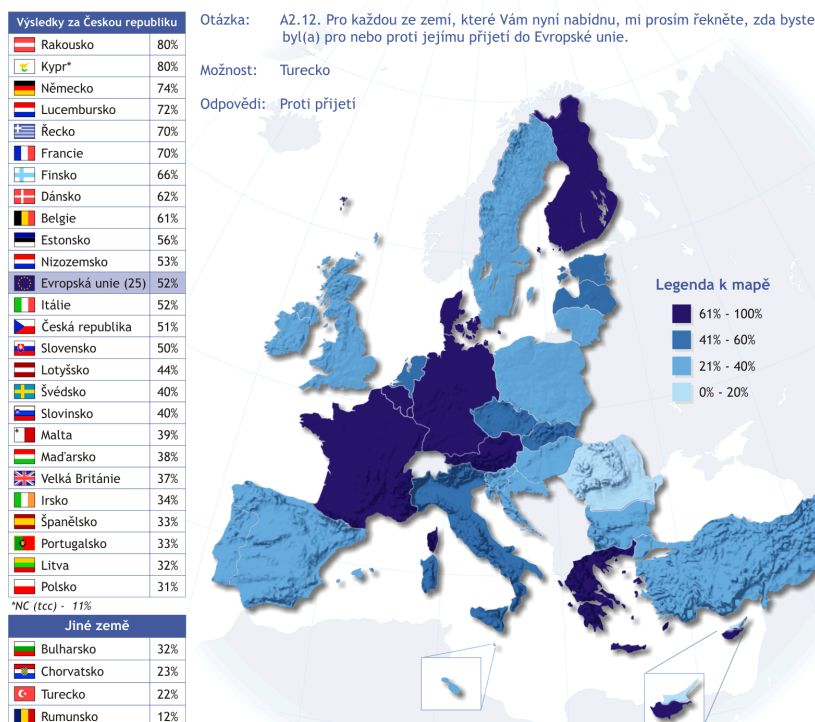
Obecně platí, že obyvatelé České republiky souhlasí s většinou výše zmíněných otázek týkajících se vstupu Turecka do Evropské unie více než průměrný Evropan. Souhlas Čechů však není v porovnání s názory respondentů v dalších nových členských zemích Evropské unie tak výrazný.

O tom, že Turecko z historického hlediska částečně patří do Evropy, je přesvědčeno 62 procent obyvatel nových členských zemí, ale pouze 39 procent obyvatel v původních 15 zemích Evropské unie. Nijak asi nepřekvapí fakt, že nejvíce s tímto názorem nesouhlasí obyvatelé Kypru (91 procent) a Řecka (76 procent).

Přistoupení Turecka k Evropské unii by přispělo k vzájemnému pochopení evropských a muslimských hodnot podle čtyř z deseti Evropanů. Největší souhlas s tímto názorem Eurobarometr zjistil ve Švédsku (60 procent) a v Polsku (57 procent). S názorem naopak nesouhlasí hlavně obyvatelé Rakouska, Řecka a Kypru.

Největší obavy z vyšší imigrace díky vstupu Turecka do Evropské unie zjistil Eurobarometr na Kypru (82 procent), ve Finsku (79 procent) a v Rakousku (78 procent). V Německu, kde žijí v současné době více než dva miliony Turků, se vyšší imigrace obává 71 procent obyvatel.

Kulturní rozdíly mezi Tureckem a Evropskou unií jsou příliš významné a jsou překážkou v přistoupení Turecka podle 54 procent Evropanů. Rozdíly vnímají zejména obyvatelé Rakouska (73 procent) a Kypru (71 procent). V Německu jsou o kulturních rozdílech mezi Tureckem a Evropskou unií přesvědčeny dvě třetiny populace.

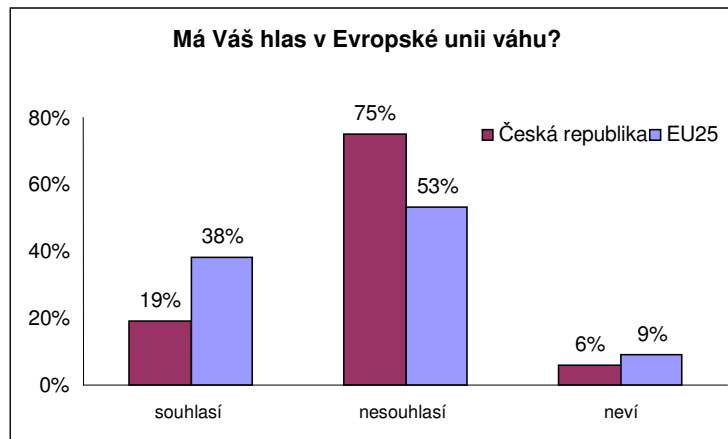


7. Demokracie v Evropě

7.1 Pocit o důležitosti a váze hlasu v Evropské unii

Průzkum Eurobarometru zjistil, že Češi mají pocit, že jejich hlas nemá v Evropské unii příliš velkou váhu. Přesto se však s úrovní demokracie cítí spokojeni.

O důležitosti vlastního hlasu v Evropské unii je přesvědčen pouze jeden z pěti Čechů, což je o polovinu méně než evropský průměr. O opaku je přesvědčeno 75 procent obyvatel České republiky. Přes mírné zlepšení od předchozího průzkumu se Česká republika drží v rámci všech zemí Evropské unie na posledním místě. Pocit malé důležitosti vlastního hlasu v Evropské unii mají ještě obyvatelé Estonska, Slovenska a Velké Británie. Největší důležitost – 58 procent – vlastnímu hlasu v Evropské unii dávají obyvatelé Francie. Velikost země ale nehraje u této otázky významnou roli, protože na dalších místech je Kypr, Malta a Dánsko. S názorem, že jejich individuální hlas má v Evropské unii váhu, nesouhlasí 58 procent Poláků a 55 procent Němců.



To, že zájmy země jsou v Evropské unii brány dostatečně v úvahu, se domnívá pouze čtvrtina obyvatel České republiky. Necelé dvě třetiny populace se domnívají o opaku. O nízké angažovanosti Evropské unie ve prospěch jejich země jsou přesvědčeni ještě obyvatelé Finska (20 procent), Rakouska (27 procent) a Polska (29 procent). Spokojeni jsou naopak v Dánsku a v Lucembursku (shodně 59 procent). Země s největším počtem hlasů v evropských institucích se umístily uprostřed žebříčku – Německo, Francie (shodně 40 procent), Velká Británie (32 procent).

Téměř devět z deseti Čechů se domnívá, že největší země mají v Evropské unii nejvíce moci. S tímto tvrzením souhlasí v průměru 73 procent obyvatel Evropské unie, nejvíce pak ve Finsku (95 procent), na Kypru (91 procent) a ve Švédsku (89 procent). Obyvatelé největších členských zemí Evropské unie zcela jasně souhlasí s tím, že jejich země mají nejvíce moci.

Dva z pěti Čechů věří, že Česká republika bude mít v budoucnosti v Evropské unii větší vliv. Nejvíce optimistů věřících ve větší vliv vlastní země v Evropské unii našel Eurobarometr v Nizozemsku (75 procent) a ve Finsku (71 procent), nejméně v nových členských zemích Evropské unie.

| | souhlasí | nesouhlasí | neví |
|--|----------|------------|------|
| Můj hlas má v Evropské unii váhu | | | |
| Česká republika | 19 % | 75 % | 6 % |
| EU25 | 38 % | 53 % | 9 % |
| Zájmy ČR jsou v EU dostatečně brány v úvahu | | | |
| Česká republika | 26 % | 63 % | 11 % |
| EU25 | 37 % | 47 % | 16 % |
| Moje země bude mít v budoucnosti v Evropské unii větší vliv | | | |
| Česká republika | 40 % | 49 % | 11 % |
| EU25 | 43 % | 42 % | 14 % |
| Největší země mají v Evropské unii nejvíce moci | | | |
| Česká republika | 87 % | 10 % | 3 % |
| EU25 | 73 % | 18 % | 9 % |

7.2 Fungování demokracie

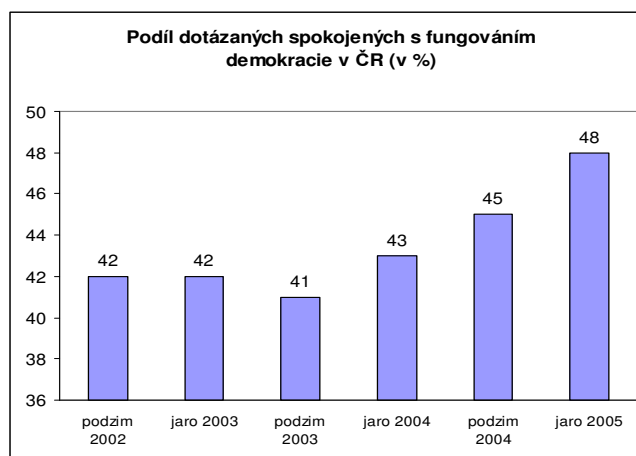
Více než polovina respondentů – 51 procent – je nespokojena s tím, jak demokracie v České republice funguje. O opaku je přesvědčeno 48 procent Čechů. Ve srovnání s předchozím průzkumem se spokojenost s fungováním demokracie v České republice zlepšila o tři procentní body, nespokojenost klesla také o tři procentní body.

Spokojenost s úrovní demokracie v zemi je v České republice výrazně vyšší než v nových členských zemích Evropské unie (průměr 33 procent), ale nižší než v zemích EU15 (57 procent). S fungováním demokracie ve vlastní zemi jsou spokojeni především obyvatelé Dánska (92 procent), Lucemburska (82 procent) a Finska (77 procent). Naopak největší nespokojenost zjistil Eurobarometr v Litvě a na Slovensku (shodně 72 procent) a v Maďarsku (71 procent). Z kandidátských zemí jsou s úrovní demokracie v zemi nespokojeni v Chorvatsku (78 procent), Bulharsku (76 procent) a Rumunsku (67 procent). V Turecku je s fungováním demokracie v zemi spokojeno 56 procent obyvatel.

Jak jste spokojen s fungováním demokracie ve vaší zemi?

| | velmi spokojen | spíše spokojen | spíše nespokojen | velmi nespokojen | neví |
|---------------|----------------|----------------|------------------|------------------|------|
| ČR | 3 % | 45 % | 37 % | 14 % | 1 % |
| Průměr v EU25 | 7 % | 45 % | 32 % | 13 % | 3 % |

Spokojenost s fungováním demokracie v zemi roste v České republice podle Eurobarometru od podzimu roku 2003. Průměrná spokojenost s fungováním demokracie v zemi ve všech členských zemích Unie naopak klesla – z 59 procent v roce 2003 na současných 53 procent.



Češi se domnívají, že v Evropské unii funguje demokracie lépe než doma. Spokojenost s fungováním demokracie v Evropské unii vzrostla mezi Čechy od podzimu loňského roku nejvíce ze všech členských zemí. Spokojenost s úrovní demokracie v Evropské unii vyjádřilo 58 procent české populace, což je o osm procentních bodů více než při předchozím průzkumu.

V evropském průměru dosahuje spokojenost s fungováním demokracie v Evropské unii 49 procent, což je nejvyšší hodnota v historii Eurobarometru vůbec. S fungováním demokracie v Evropské unii jsou spokojeny dvě třetiny obyvatel Lucemburska, Belgie a Slovinska. Naopak nejvyšší nespokojenost s úrovní demokracie v Evropské unii zjistil Eurobarometr v Nizozemsku (50 procent), ve Finsku (48 procent) a v Rakousku (46 procent). Spokojenost s fungováním demokracie v Evropské unii je vyšší v nových členských zemích Evropské unie (53 procent). Nejspíše je to ale hlavně díky vysoké nespokojenosti s úrovní demokracie ve vlastní zemi. V nových členských zemích je

spokojenost s fungováním demokracie v Evropské unii o 20 procentních bodů vyšší než průměrná spokojenost s demokracií na národní úrovni.

Jak jste spokojen s fungováním demokracie v Evropské unii?

| | velmi spokojen | spíše spokojen | spíše nespokojen | velmi nespokojen | neví |
|---------------|----------------|----------------|------------------|------------------|------|
| ČR | 5 % | 53 % | 22 % | 5 % | 15 % |
| Průměr v EU25 | 5 % | 44 % | 27 % | 8 % | 16 % |

8. Stav evropské ekonomiky

8.1 Hodnocení stavu ekonomiky

Obyvatelé České republiky hodnotí stav evropské ekonomiky výrazně lépe než stav ekonomiky domácí. O tom, že evropská ekonomika se nachází v dobrém stavu, je přesvědčeno 62 procent Čechů, což je o pět procentních bodů více než při předchozím průzkumu. Jako dobrý hodnotí stav evropské ekonomiky 73 procent obyvatel nových členských zemí, ale jen 45 procent populace skupiny zemí EU15. Největší spokojenost se situací evropské ekonomiky zjistil Eurobarometr v Estonsku (80 procent), ve Slovinsku (78 procent) a v Litvě (77 procent). Nespokojenost je naopak největší v Portugalsku (56 procent), v Německu (49 procent) a v Itálii (48 procent).

Jestliže evropskou ekonomiku hodnotí Češi i obyvatelé dalších zemí Evropské unie v superlativech, s hodnocením stavu domácí ekonomiky je to podstatně horší. Přestože došlo od loňského podzimu ke zlepšení o 18 procentních bodů, jako dobrý hodnotí stav domácí ekonomiky pouze 36 procent české populace. Eurobarometr zjistil v jednotlivých členských zemích velké rozdíly. Se stavem domácí ekonomiky jsou spokojeni hlavně obyvatelé Dánska (94 procent), Irska (90 procent) a Lucemburska (88 procent). Jako špatnou hodnotí situaci domácí ekonomiky v Portugalsku (95 procent), v Řecku (86 procent) a v Maďarsku (86 procent).

| | ČR | | EU25 | |
|-----------------------------------|-------|--------|-------|--------|
| | dobrá | špatná | dobrá | špatná |
| Situace evropské ekonomiky | 62 % | 27 % | 50 % | 36 % |
| Situace ekonomiky ve vlastní zemi | 36 % | 62 % | 36 % | 62 % |

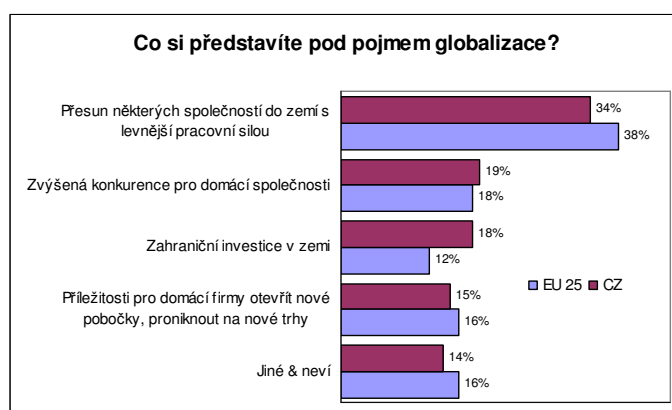
Češi i obyvatelé dalších zemí Evropské unie si myslí, že evropská ekonomika se v současné době vyvíjí podstatně hůře než ekonomika Japonska a USA. Naopak ve srovnání s indickou ekonomikou je evropská ekonomika hodnocena jako výrazně lepší. Při srovnání evropské ekonomiky s čínskou je v EU25 téměř vyrovnán podíl respondentů s názorem o lepším i horším vývoji. O lepším stavu čínské ekonomiky jsou přesvědčeni především respondenti ve vyspělejších zemích – Nizozemsku, Belgii a Francii. Češi se domnívají, že čínská ekonomika se vyvíjí hůře než ekonomika Evropské unie.

Vyvíjí se ekonomika Evropské unie lépe než ekonomiky následujících zemí?

| | ČR | | | průměr EU | | |
|----------|------|--------|------|-----------|--------|------|
| | lépe | stejně | hůře | lépe | stejně | hůře |
| USA | 15 % | 31 % | 46 % | 20 % | 25 % | 39 % |
| Japonsko | 12 % | 16 % | 61 % | 19 % | 17 % | 45 % |

| | | | | | | |
|-------|------|------|------|------|------|------|
| Čína | 57 % | 10 % | 22 % | 38 % | 10 % | 32 % |
| Indie | 78 % | 6 % | 7 % | 59 % | 6 % | 15 % |

Průzkum Eurobarometru se snažil zjistit, co si Evropan představí pod pojmem globalizace. Obyvatelé zemí Evropské unie si globalizaci nejvíce spojují s přesunem firem do zemí s levnější pracovní silou. Tento strach je logicky větší ve starých členských zemích Evropské unie (40 procent) než v nových členských zemích (26 procent). V České republice strach z odchodu firem do levnějších zemí zesílil – od předchozího průzkumu se podíl Čechů spojujících si globalizaci s tímto faktorem zvýšil o šest procentních bodů. Přesto si stále jeden z pěti Čechů pod pojmem globalizace představí hlavně zahraniční investice v České republice. Pro pětinu české populace znamená globalizace vyšší konkurenci pro české firmy.

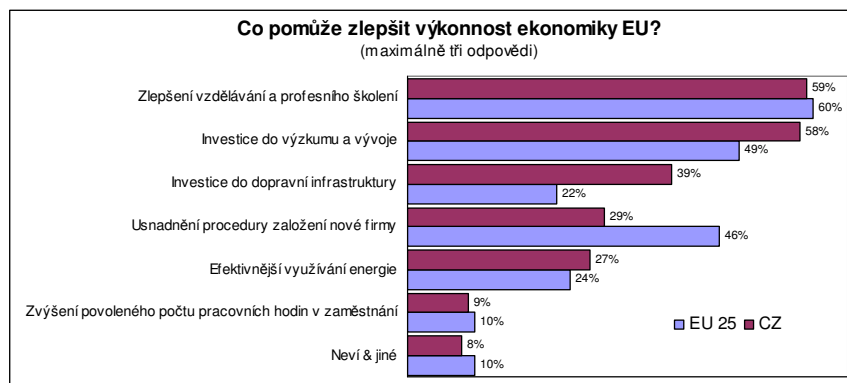


Většina obyvatel České republiky (55 procent) se domnívá, že evropská ekonomika nebude v roce 2010 nejsilnější ekonomikou na světě. Evropský průměr dosahuje 53 procent. Optimističtější vidí stav evropské ekonomiky za pět let spíše obyvatelé nových členských zemí Evropské unie.



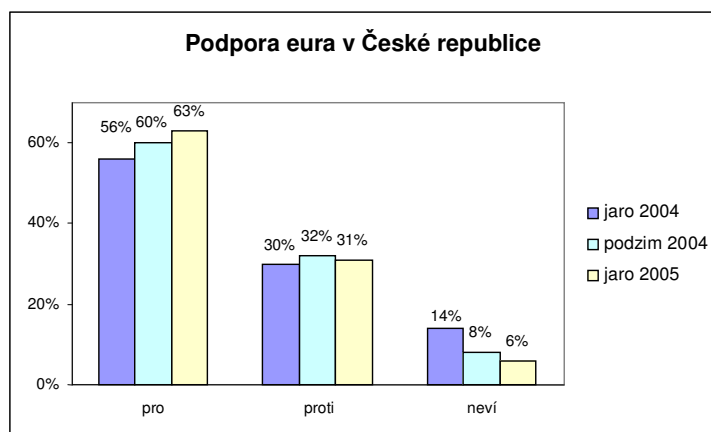
Průzkum ukázal, že respondenti v České republice i v dalších zemích Evropské unie věří, že nejvíce by výkonnosti evropské ekonomiky pomohla lepší úroveň vzdělávání a vyšší investice do výzkumu a vývoje. Investice do dopravní infrastruktury by evropské ekonomice pomohly podle 39 procent Čechů, ale pouze podle 22 procent populace celé Evropské unie. Pro snazší postup při zakládání nové firmy se vyslovilo pouze 29 procent

Čechů, což je o 17 procentních bodů méně než je evropský průměr. Přitom Česká republika bývá ve studiích mezinárodních institucí za zdlouhavý proces zakládání nových společností často kritizována.



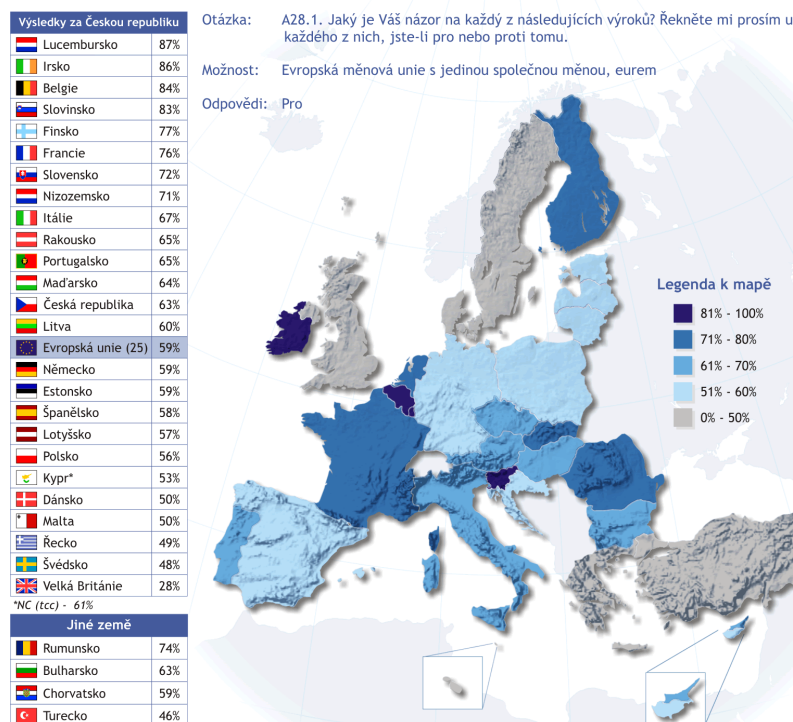
8.2 Postoj ke společné evropské měně

Evropskou měnovou unií se společnou měnou podporují téměř dvě třetiny české populace. Podpora eura v České republice roste a je nyní vyšší než průměr ve všech zemích Evropské unie. Proti euru je v České republice necelá třetina populace.



Podpora společné měny v evropském průměru klesla od předchozího průzkumu o čtyři procentní body na 59 procent. Evropská měnová unie má nejnižší podporu ve starých členských zemích, kde euro zatím v oběhu není – Velké Británii (28 procent), Švédsku (48 procent) a Dánsku (50 procent) a kromě toho také v Řecku (49 procent). Vysoká podpora společné měny byla zjištěna v Lucembursku (87 procent), Irsku (86 procent) a Belgii (84 procent). Ze zemí, kde se eurem neplatí, má společná evropská měna nevyšší podporu ve Slovinsku (84 procent).

Eurobarometr 63.4



Eurobarometr zaznamenal v České republice pokles obav ze ztráty národní měny. Zatímco na podzim loňského roku se konce české koruny obávalo 54 procent Čechů, na jaře to bylo jen 50 procent – tři procentní body pod průměrem v zemích Evropské unie, kde euro není v oběhu. Nejvíce se ztráty národní měny obávají Britové (61 procent), za nimiž následují obyvatelé Estonska a Kypru (obě země 55 procent).

9. Budoucí role Evropské unie

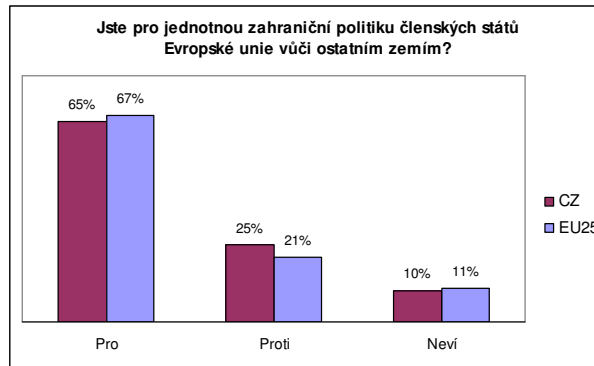
9.1 Společná zahraniční, bezpečnostní a obranná politika

Postoj ke společné zahraniční politice

Podpora společné zahraniční politiky Evropské unie v České republice od loňského podzimu vzrostla o šest procentních bodů na 65 procent. Se společnou zahraniční politikou Evropské unie nesouhlasí pouze čtvrtina obyvatel České republiky.

Myšlenka společné zahraniční politiky má v celé Evropské unii podporu o něco vyšší – 67 procent. Podpora je silnější v nových členských zemích Unie, kde dosahuje v průměru 75 procent. Společná zahraniční politika má nejvyšší podporu na Kypru (88 procent), ve Slovinsku (84 procent) a v Německu (78 procent). Nejvíce odpůrců zaznamenal Eurobarometr ve Švédsku (47 procent), v Dánsku (38 procent) a ve Velké Británii (38 procent). Podpora společné zahraniční politiky od předchozího průzkumu

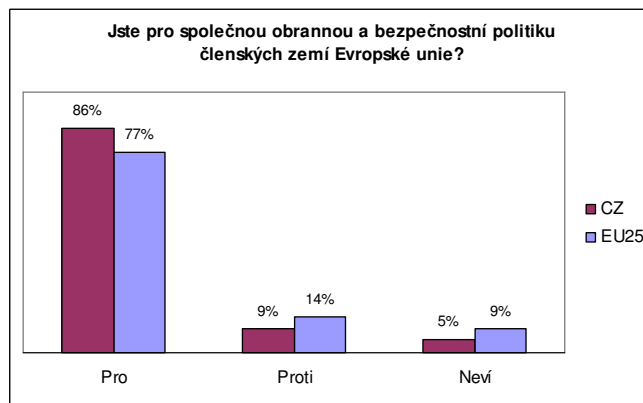
vzrostla nejvíce na Kypru (+10 procent) a v České republice. Výraznější pokles podpory zaznamenal Eurobarometr v Rakousku (−10 procent) a v Belgii (−7 procent).



Postoj ke společné obranné a bezpečnostní politice

S podporou ve výši 86 procent patří Česká republika mezi nejvýraznější zastánce společné obranné a bezpečnostní politiky Evropské unie. Proti myšlence společné obranné a bezpečnostní politiky Evropské unie je jen necelá desetina českých respondentů. V porovnání s předchozím průzkumem došlo k mírnému zlepšení.

Společnou obrannou a bezpečnostní politiku podporuje 77 procent obyvatel Evropské unie. Podpora v deseti nových členských zemích dosahuje v průměru 85 procent, což je o deset procentních bodů více než ve skupině zemí EU15. Ukazuje se, že otázka společné evropské obranné a bezpečnostní politiky je pro nové členské země stále klíčovou záležitostí. Nejvyšší podpora společné obranné a bezpečnostní politiky byla zjištěna na Kypru (94 procent), ve Slovinsku (90 procent) a v Belgii (89 procent). Mezi země s nižší podporou patří Švédsko (46 procent), Irsko a Velká Británie (obě země 58 procent).



Následující tabulka ukazuje názorové postoje Čechů a obyvatel Evropské unie na některé otázky zahraniční a bezpečnostní politiky. Více než devět z deseti Čechů se domnívá, že v případě mezinárodní krize by se členské státy Evropské unie měly shodnout na společném postoji. Češi se méně než průměrný obyvatel Evropské unie domnívají, že Unie by měla garantovat lidská práva ve světě, i když je to v rozporu s přáními některých členských států. Podíl obyvatel České republiky souhlasících s tímto tvrzením je o 15 procentních bodů nižší než evropský průměr. Vysoký podíl obyvatel

České republiky i ostatních států Evropské unie se domnívá, že zahraniční politika Evropské unie by měla být nezávislá na politice USA. Češi i obyvatelé ostatních zemí Evropské unie jsou jednotní i v názoru na to, že by Evropská unie měla mít společnou přistěhovaleckou a azylovou politiku.

Otázka Eurobarometru: „Evropská unie má svoji společnou zahraniční a bezpečnostní politiku a evropskou bezpečnostní a obranou politiku. V současnosti se vede diskuze o tom, jak mají být dále rozpracovávány. Spíše souhlasíte nebo spíše nesouhlasíte s následujícími tvrzeními?“

| | ČR | | | EU 25 | | |
|---|----------|------------|------|----------|------------|------|
| | Souhlasí | Nesouhlasí | Neví | Souhlasí | Nesouhlasí | Neví |
| V případě mezinárodní krize by se členské státy Evropské unie měly shodnout na společném postoji, pozici | 92% | 4% | 4% | 83% | 10% | 7% |
| Zahraniční politika Evropské unie by měla být nezávislá na zahraniční politice Spojených států amerických | 85% | 11% | 4% | 82% | 10% | 8% |
| Evropská unie by měla mít společnou azylovou politiku vůči žadatelům o azyl | 84% | 12% | 4% | 75% | 14% | 11% |
| Evropská unie by měla mít společnou přistěhovaleckou, imigrační politiku vůči lidem ze zemí mimo Evropskou unii. | 83% | 11% | 6% | 76% | 14% | 10% |
| Evropská unie by měla mít vojenskou sílu rychlého nasazení, která by mohla být pohotově poslána do problémových oblastí v případě mezinárodní krize | 72% | 20% | 8% | 68% | 22% | 10% |
| Evropská unie by měla mít vlastní křeslo v Radě bezpečnosti OSN | 70% | 17% | 13% | 69% | 17% | 14% |
| Evropská unie by měla garantovat lidská práva na celém světě, i když je to v rozporu s přáními některých členských států | 66% | 27% | 7% | 81% | 11% | 8% |
| Evropská unie by měla mít svého ministra zahraničních věcí, který by mohl být mluvčím pro společný postoj, pozici | 62% | 26% | 12% | 67% | 21% | 12% |

9.2 Role Evropské unie ve světě

Osm z deseti Čechů se domnívá, že Evropská unie hraje pozitivní roli v otázkách ochrany životního prostředí a podpory míru ve světě. Evropská unie hraje v těchto otázkách podle obyvatel České republiky výrazně významnější roli než Spojené státy. Stejný podíl českých respondentů přisuzuje Evropské unii kladnou roli i v otázce boje proti terorismu. Spojené státy hrají v této otázce pozitivní roli podle dvou třetin české populace. Evropská unie přispívá k boji proti chudobě podle šesti respondentů z deseti, Spojené státy jen podle čtyř z deseti respondentů v České republice.

Obyvatelé České republiky a dalších nových členských zemí Evropské unie jsou o kladné roli Spojených států ve všech otázkách v následujícím grafu přesvědčeni podstatně více než průměrný Evropan. Většina Evropanů se domnívá, že Evropská unie hraje v růstu světového hospodářství pozitivnější roli než Spojené státy. Jak vyplývá z předchozí kapitoly, obyvatelé Evropské unie jsou ale zároveň přesvědčeni, že se evropská ekonomika v současné době vyvíjí podstatně hůře než ekonomika USA.

Eurobarometr 63.4

| | USA | | EU | |
|-----------------------------|---------------------|-------------------|--------------------|------------------|
| | role USA podle EU25 | role USA podle ČR | role EU podle EU25 | role EU podle ČR |
| Ochrana životního prostředí | 18% | 33% | 62% | 81% |
| Mír ve světě | 25% | 43% | 63% | 80% |
| Boj proti terorismu | 43% | 66% | 60% | 79% |
| Růst světového hospodářství | 38% | 55% | 50% | 70% |
| Boj proti chudobě ve světě | 20% | 40% | 49% | 60% |

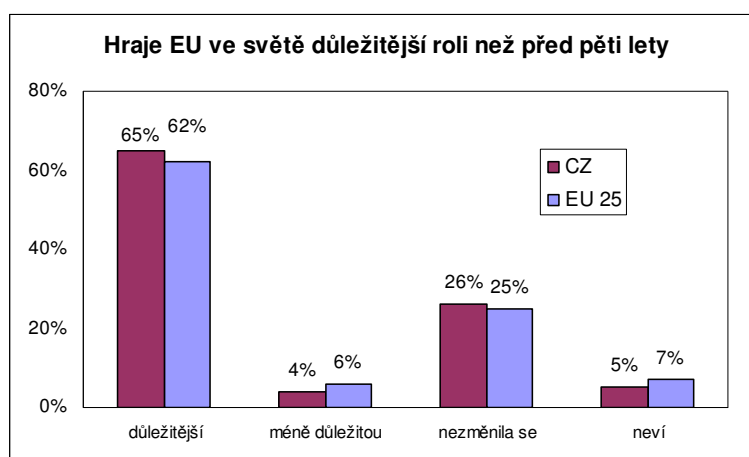
Podle průzkumu Eurobarometru zaostává Evropská unie za Spojenými státy v mnoha oblastech. Téměř polovina obyvatel České republiky se domnívá, že USA mají náskok ve vědeckém výzkumu (45 procent) a technologických inovacích (43 procent), 43 procent Čechů si myslí, že USA mají lepší podmínky pro zakládání firem. Jako výrazně lepší než americký je v České republice hodnocen pouze evropský systém vzdělávání a ochrana životního prostředí v Evropě.

Evropský systém zdravotnictví hodnotí jako lepší než americký spíše obyvatelé zemí EU15 (průměr 56 procent) než obyvatelé nových členských zemí Evropské unie (19 procent).

Je Evropská unie v následujících oblastech před USA?

| | ČR | | | průměr EU | | |
|---------------------------------|------|------------------|--------|-----------|------------------|--------|
| | před | na stejné úrovni | pozadu | před | na stejné úrovni | pozadu |
| Vědecký výzkum | 14% | 36% | 45% | 12% | 23% | 54% |
| Lékařský výzkum | 19% | 40% | 35% | 14% | 24% | 51% |
| Ochrana životního prostředí | 46% | 31% | 16% | 55% | 18% | 15% |
| Technologické inovace | 13% | 33% | 43% | 15% | 24% | 47% |
| Systém zdravotnictví | 26% | 32% | 30% | 50% | 16% | 22% |
| Systém vzdělávání | 39% | 32% | 22% | 38% | 24% | 24% |
| Boj proti sociálním nerovnostem | 36% | 32% | 20% | 50% | 19% | 15% |
| Boj proti nezaměstnanosti | 26% | 37% | 23% | 30% | 25% | 28% |
| Boj proti diskriminaci | 28% | 38% | 25% | 44% | 23% | 18% |
| Podmínky zakládání firem | 11% | 28% | 43% | 14% | 21% | 46% |

Evropská unie hraje ve světě důležitější roli než před pěti lety podle 65 procent obyvatel České republiky. Podle jedné čtvrtiny české populace se role Evropské unie ve světě nezměnila.

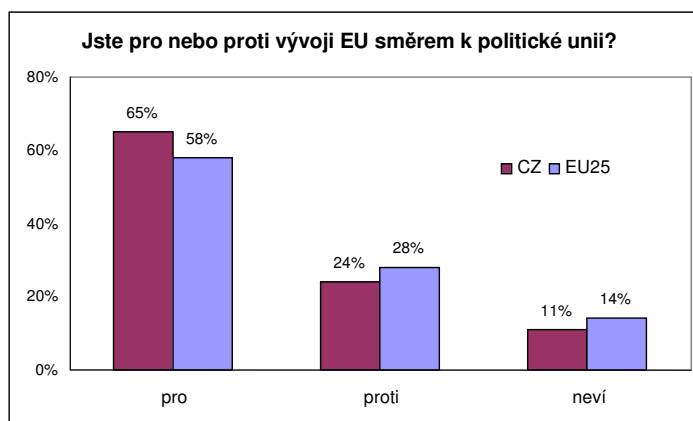


9.3 Budoucnost Evropské unie

Má se Evropská unie vyvíjet směrem k Evropské politické unii?

Necelé dvě třetiny (65 procent) Čechů jsou pro vývoj Evropské unie směrem k politické unii, 24 procent dotázaných se vyslovilo proti. Podpora politické unie vzrostla oproti předchozímu průzkumu o čtyři procentní body.

Průměrná podpora politické unie ve všech 25 zemích Evropské unie je o sedm procentních bodů nižší než v České republice. Podpora v nových členských zemích dosahuje 67 procent, což je o deset procentních bodů více než ve skupině zemí EU15. Nejvyšší podpora – kolem 75 procent – byla zaznamenána ve Slovinsku, Slovensku a Maďarsku. Ze skupiny zemí EU15 jsou pro vývoj Evropské unie směrem k politické unii obyvatelé Itálie, Španělska a Řecka (podpora kolem 70 procent). Proti politické unii jsou naopak obyvatelé Velké Británie, Rakouska a skandinávských zemí. V těchto zemích je souhlas s vývojem Evropské unie směrem k politické unii nižší než 40 procent.

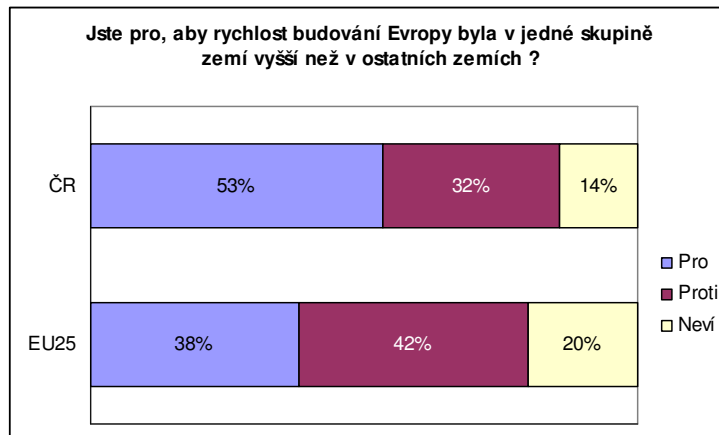


Rychlost budování Evropy

Eurobarometr zjišťoval, co si obyvatelé Evropské unie myslí o „vícerychlostní“ Evropě. Tento termín se užívá pro označení metody rozdílné integrace, kdy určitého společného cíle dosáhne nejprve část členských států, která je toho schopna a má k tomu i politickou vůli, přičemž se předpokládá, že ostatní budou následovat později.

Více než polovina české populace – 53 procent – je pro to, aby rychlost budování Evropy byla v jedné skupině zemí vyšší než v ostatních zemích. Na podzim loňského roku ještě výrazně převažoval podíl Čechů, kteří byli proti rozdílnému tempu budování Evropy (36 procent pro, 48 proti). Čerstvý průzkum Eurobarometru ukázal, že podíl zastánců „vícerychlostní“ Evropy vzrostl od podzimu loňského roku o 17 procentních bodů, což je vůbec nejvíc ze všech členských zemí Evropské unie. Podíl odpůrců myšlenky rozdílného tempa budování Evropy klesl o 16 procentních bodů. Opět se jedná o největší pokles v rámci všech zemí Evropské unie.

Z dalších evropských zemí je podíl respondentů vyjadřujících se pro vícerychlostní budování Evropy nad 50 procenty ještě v Estonsku (55 procent), v Itálii a na Kypru (shodně 54 procent).



Jaké priority by si měla Evropská unie stanovit

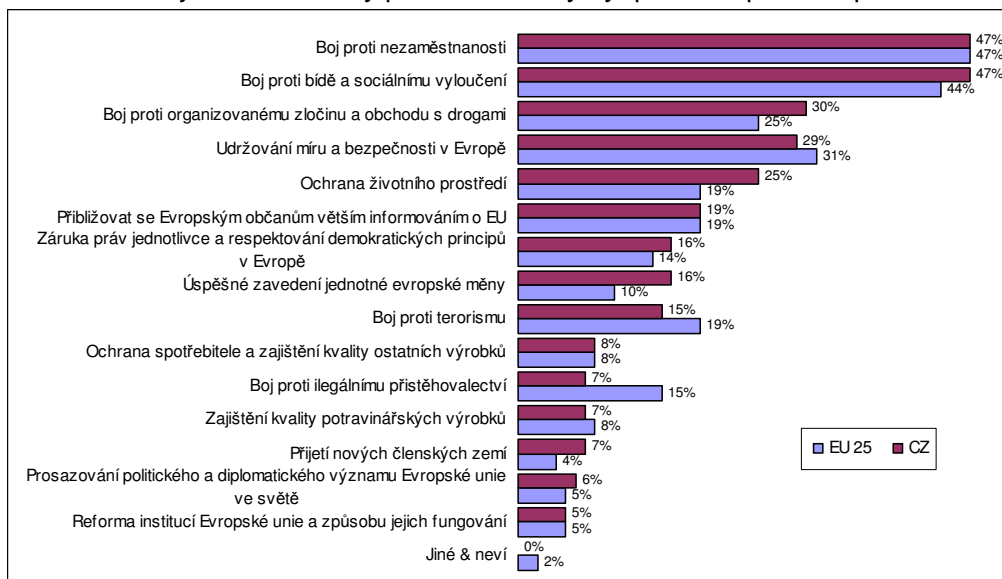
Boj proti nezaměstnanosti, boj proti bídě a sociálnímu vyloučení a boj proti organizovanému zločinu a obchodu s drogami jsou podle obyvatel České republiky oblasti, které by měly být pro Evropskou unii v následujících letech prioritou. Mezi další důležité oblasti patří podle Čechů udržování míru a bezpečnosti v Evropě a ochrana životního prostředí.

Výraznější pokles – o 15 procentních bodů – od předchozího průzkumu zaznamenal Eurobarometr v České republice u dvou otázek souvisejících s bezpečností – udržování míru a bezpečnosti v Evropě a boje proti terorismu. Aby se Evropská unie přibližovala občanům poskytováním většího množství informací, si přeje 19 procent Čechů, což je o deset procentních bodů více než na podzim loňského roku.

Češi vidí prioritní oblasti Evropské unie podobně jako obyvatelé ostatních zemí Evropské unie. Pouze boj proti terorismu a boj proti ilegálnímu přistěhovalectví jsou na evropském žebříčku priorit o něco výše než v České republice.

Boj proti nezaměstnanosti vnímá jako prioritu pro Evropskou unii 66 procent obyvatel nových zemí Evropské unie (nejvíce v Polsku a Slovinsku), ale jen 44 procent obyvatel skupiny zemí EU15. Úspěšné zavedení jednotné evropské měny si jako prioritu Evropské unie zcela logicky přejí hlavně nové členské země Evropské unie, především pak Litevci (17 procent), Maďaři (17 procent) a Češi (16 procent). Nové členské země, pro které není imigrace zatím velký problém, si také v mnohem menší míře (čtyři procenta) než obyvatelé zemí skupiny EU15 (14 procent) přejí, aby se boj proti ilegálnímu přistěhovalectví zařadil na seznam priorit Evropské unie. Naopak v zemích skupiny EU15 (20 procent) je větší důraz než v nových členských zemích (13 procent) kladen na boj proti terorismu. Boj s terorismem je vnímán jako výzva pro Evropskou unii zejména ve Španělsku (41 procent) a ve Velké Británii (34 procent).

Které tři z následujících oblastí by podle Vás měly být prioritou pro Evropskou unii?



Hlavní závěry

Hlavním smyslem národní zprávy je získat reprezentativní průřez českou společností a jejího názoru na Evropskou unii jako celek, na některá aktuální evropská témata a porovnat je s názory ostatních občanů Evropské unie. Stejně jako každý průzkum veřejného mínění i Eurobarometr z jara 2005 provedený v České republice odhalil některá velmi překvapivá zjištění, která dokazují, že se Češi o Evropskou unii zajímají více, k čemuž samozřejmě patří i její kritické hodnocení a rozjímání nad její budoucností.

Průzkum, který probíhal rok po přistoupení České republiky do Evropské unie, ukázal, že většina Čechů členství hodnotí pozitivně a domnívá se, že jim přináší výhody (56 procent). To představuje zlepšení o 14 procentních bodů v porovnání s posledním Eurobarometrem z podzimu roku 2004. Tyto výhody spatřují zejména v možnosti svobodně cestovat jak ve svém volném čase a za účelem studií, tak i za prací, což přitom pracovní trhy většiny členských států Čechům zatím neumožňují. Na Evropskou unii pohlíží jako na organizaci, která je schopna zajistit jim mír a ekonomickou prosperitu. Nicméně s Uní si spojují i některé negativní pojmy jako například nadměrnou byrokracii či vysokou nezaměstnanost.

Dalším zajímavým zjištěním je, že zatímco Češi nedůvěřují svým národním institucím (v případě české vlády tato podpora činí 23 procent a v případě českého parlamentu 17 procent), institucím Evropské unie důvěřují ve větší míře. Evropské komisi důvěřuje 46 procent a Evropskému parlamentu 51 procent respondentů. Těmito čísly se Češi nijak nevymykají evropskému průměru.

Jestliže Češi jako výhodu vstupu do Evropské unie vidí ekonomickou prosperitu, je jen logické, že hodnotí pozitivně situaci evropského hospodářství. O tom, že se evropskému hospodářství daří, je přesvědčeno 62 procent Čechů. Tato podpora je v kontrastu s původními patnácti státy Evropy, kde evropskou ekonomiku jako dobrou hodnotí pouze 45 procent obyvatel. Jestliže Češi evropskou hospodářskou situaci hodnotí pozitivně, při hodnocení své vlastní ekonomiky jsou již více kritičtí – jako dobrou ji hodnotí jen 36 procent respondentů, což i tak představuje od posledního šetření na podzim 2004 nárůst o 18 procentních bodů.

Eurobarometr se samozřejmě zabýval i aktuální tematikou Evropské ústavy, jejíž podpora mezi Čechy od posledního šetření na podzim 2004 klesla o 19 procentních bodů na 44 procent. Příznivci Evropské ústavy tento dokument hodnotí jako nezbytný pro další budování Evropy (56 procent), kdežto její odpůrci ji odmítají ze strachu před ztrátou národní suverenity (42 procent). Přestože jen 11 procent Čechů tvrdí, že je seznámeno s obsahem ústavy (77 procent tvrdí, že o jejím obsahu ví jen velmi málo), většinou se Češi k volebním urnám v případě referenda vydají.

Současně s prudkým poklesem podpory ústavy zaznamenal Eurobarometr v České republice vysoký nárůst zastánců myšlenky „vícerychlostní“ Evropy. Tento termín se užívá pro označení metody rozdílné integrace, kdy určitého společného cíle dosáhne nejprve část členských států, která je toho schopna a má k tomu i politickou vůli, přičemž se předpokládá, že ostatní země budou následovat později. Češi se k tomuto konceptu „vícerychlostního“ budování Evropy staví pozitivně – 53 procent České populace ho podporuje, což představuje nárůst o 17 procentních bodů oproti loňskému roku, který je vůbec nejvyšší ze všech členských zemí.

Češi v Eurobarometru z jara 2005 jasně dali najevo, jak si představují nejen svou vlastní budoucnost, ale i budoucnost Evropské unie jako takové. Její vývoj směrem k politické unii si přeje plných 65 procent Čechů, což je nárůst o 4 procentní body oproti loňskému průzkumu a o plných 7 procentních bodů více, než je celoevropský průměr. Eurobarometr tedy potvrdil jakýsi paradox, kdy si většina obyvatel sice přeje rychlejší evropskou integraci, ale podpora Evropské ústavy, která by ji umožnila, prudce klesla.

Stejně kladně se Češi staví i k otázce společné zahraniční politiky, kterou podporuje 65 procent, a ke společné obranné a bezpečnostní politice, která má podporu 88 procent české populace. Touto jasnou podporou se Česká republika v Evropě řadí mezi největší zastánce těchto společných politik (evropský průměr v případě společné zahraniční politiky je 67, v případě obranné a bezpečnostní politiky 77 procent).

Jestliže by Češi měli rozhodnout o budoucích prioritách Evropské unie, zvolili by boj proti nezaměstnanosti, bídě, sociálnímu vyloučení a boj proti organizovanému zločinu a obchodu s drogami. Otázka udržování míru a bezpečnosti v Evropě i nadále pro Čechy zůstává důležitá.

Technické specifikace

Mezi 9. květnem a 14. červnem 2005 uskutečnila společnost TNS Opinion & Social, konsorcium tvořené Taylor Nelson Sofres a EOS Gallup Europe, na základě žádosti Evropské komise v pořadí 63. průzkum veřejného mínění Eurobarometr.

Tento průzkum zahrnuje obyvatele ve věku 15 a více let ze všech členských zemí, 2 přístupujících zemí (Bulharska a Rumunska), 2 kandidátských zemí (Chorvatska a Turecka) a severní části Kypru. Základní podoba výběrového souboru používaná ve členských zemích EU je víceetapový (náhodný) výběr. V každé zemi byl počet respondentů stanoven vzhledem k populaci a hustotě obyvatelstva.

Za tímto účelem byly kontakty získávány systematicky z každé „administrativní regionální jednotky“ po stratifikaci dle jednotlivých jednotek a typu oblasti. Představují proto celý rozsah regionu členských zemí podle normy EUROSTAT NUTS 2 (nebo ekvivalentní) a podle distribuce rezidentní populace příslušných národností v metropolitních, městských a venkovských oblastech. V každém z vybraných míst tvorby výběrového souboru byla náhodným výběrem odvozena počáteční adresa. Další adresy byly vybírány jako každá N-tá adresa na základě standardních procedur náhodného výběru od počáteční adresy. V každé domácnosti byl rovněž náhodně vybrán respondent. Všechny rozhovory byly face-to-face interview v domácnostech respondentů v příslušném národním jazyce. Pokud jde o způsob zaznamenávání dat, byla v zemích, kde je to možné, používána metoda CAPI (*Computer Assisted Personal Interview*).

| Země | Zkratka | Instituce | Počet rozhovorů | Termíny průzkumů | Populace |
|-----------------|---------|-----------------------|-----------------|------------------|-------------|
| Rakousko | AT | Öst. Gallup-Institute | 1000 | 12/05–07/06/2005 | 6 679 444 |
| Belgie | BE | TNS Dimarso | 1000 | 10/05–13/06/2005 | 8 598 982 |
| Dánsko | DK | TNS Gallup DK | 1051 | 20/05–14/06/2005 | 4 360 063 |
| Francie | FR | TNS Sofres | 1012 | 14/05–08/06/2005 | 44 010 619 |
| Finsko | FI | TNS Gallup OY | 1024 | 12/05–12/06/2005 | 4 279 286 |
| Německo | DE | TNS Infratest | 1520 | 14/05–06/06/2005 | 64 174 295 |
| Řecko | EL | TNS ICAP | 1000 | 16/05–06/06/2005 | 8 674 230 |
| Velká Británie | UK | TNS UK | 1347 | 11/05–12/06/2005 | 47 685 578 |
| Irsko | IE | TNS MRBI | 1006 | 09/05–10/06/2005 | 3 089 775 |
| Itálie | IT | TNS Abacus | 1004 | 13/05–11/06/2005 | 49 208 000 |
| Lucembursko | LU | TNS ILReS | 504 | 10/05–04/06/2005 | 367 199 |
| Nizozemsko | NL | TNS NPO | 1006 | 12/05–07/06/2005 | 13 242 328 |
| Portugalsko | PT | TNS EUROTESTE | 1005 | 12/05–05/06/2005 | 8 080 915 |
| Španělsko | ES | TNS Demoscopia | 1024 | 12/05–07/06/2005 | 35 882 820 |
| Švédsko | SE | TNS GALLUP | 1024 | 12/05–02/06/2005 | 7 376 680 |
| Kypr (jih) | CY | Synovate | 505 | 10/05–07/06/2005 | 552 213 |
| Česká republika | CZ | TNS Aisa | 1083 | 18/05–07/06/2005 | 8 571 710 |
| Estonsko | EE | Emor | 1001 | 12/05–07/06/2005 | 887 094 |
| Maďarsko | HU | TNS Hungary | 1014 | 16/05–02/06/2005 | 8 503 379 |
| Lotyšsko | LV | TNS Latvia | 1015 | 13/05–08/06/2005 | 1 394 351 |
| Litva | LT | TNS Gallup Lithuania | 1003 | 12/05–06/06/2005 | 2 803 661 |
| Malta | MT | MISCO | 500 | 12/05–06/06/2005 | 322 917 |
| Polsko | PL | TNS OBOP | 1000 | 14/05–07/06/2005 | 31 610 437 |
| Slovensko | SK | TNS AISA SK | 1108 | 18/05–05/06/2005 | 4 316 438 |
| Slovinsko | SI | RM PLUS | 1045 | 13/05–10/06/2005 | 1 663 869 |
| Bulharsko | BG | TNS BBSS | 1018 | 17/05–31/05/2005 | 6 695 512 |
| Rumunsko | RO | TNS CSOP | 1004 | 23/05–03/06/2005 | 18 145 036 |
| Turecko | TR | TNS PIAR | 1005 | 12/05–05/06/2005 | 47 583 830 |
| Chorvatsko | HR | PULS | 1000 | 14-10/03–11/2004 | 3 682 826 |
| Kypr (sever) | CY (n) | KADEM | 500 | 13/05–31/05/2005 | 157 101 |
| CELKEM | | | 29328 | 09/05–14/06/2005 | 442 620 588 |

Pro každou zemi bylo provedeno srovnání s výběrovým souborem a celkem. Popis pro celek byl odvozen z dat pro populaci na základě národních statistik a statistik Eurostatu. Pro všechny členské země byla provedena procedura vážení používající marginální a mezibuněčné vážení na základě popisu celkového souboru. Do procesu iterace byly ve všech zemích zahrnuty: pohlaví, věk, oblast NUTS 2, velikost bydliště, velikost domácnosti a vzdělání. Pro mezinárodní vážení (tedy průměry EU25) společnost TNS Opinion & Social používá oficiální údaje o populaci poskytované statistickými úřady a Eurostatem. Celkové hodnoty pro populaci pro zadání v tomto postupu pro vážení jsou uvedeny výše.

Čtenáři jsou upozorněni, že výsledky výzkumu jsou odhady, jejichž přesnost závisí na velikosti výběrového souboru a zjištěné procentní hodnotě. U výběrových souborů o rozsahu cca 1 000 interview, jsou skutečné procentuální hodnoty různé v rámci následujících intervalů spolehlivosti:

| Hodnota v procentech | 10 % nebo 90 % | 20 % nebo 80 % | 30 % nebo 70 % | 40 % nebo 60 % | 50 % |
|------------------------|----------------|----------------|----------------|----------------|---------|
| Interval spolehlivosti | ± 1,9 % | ± 2,5 % | ± 2,7 % | ± 3,0 % | ± 3,1 % |

Dotazník

| | | | | | | | | | | | | | | | | | | | | | | | | | | | | | | | | | | | | | | | | | | | | | | | | | |
|-------------------|---|--------|----|--------|----|---------|----|-------|----|-----------|----|---------|----|-------|----|--------|----|-------------|----|------------|-----|-------------|-----|----------------|-----|----------|-----|---------|-----|--------|-----|-------------------|-----|-----------------|-----|----------|-----|----------|-----|----------|-----|-------|-----|-------|-----|--------|-----|-----------|-----|
| A | Číslo průzkumu (AISA) (101-105) | | | | | | | | | | | | | | | | | | | | | | | | | | | | | | | | | | | | | | | | | | | | | | | | |
| | <input type="text"/> <input type="text"/> <input type="text"/> <input type="text"/> <input type="text"/> | | | | | | | | | | | | | | | | | | | | | | | | | | | | | | | | | | | | | | | | | | | | | | | | |
| | EB63.3 A | | | | | | | | | | | | | | | | | | | | | | | | | | | | | | | | | | | | | | | | | | | | | | | | |
| B | Kód země (106-107) | | | | | | | | | | | | | | | | | | | | | | | | | | | | | | | | | | | | | | | | | | | | | | | | |
| | <input type="text"/> <input type="text"/> | | | | | | | | | | | | | | | | | | | | | | | | | | | | | | | | | | | | | | | | | | | | | | | | |
| | EB63.3 B | | | | | | | | | | | | | | | | | | | | | | | | | | | | | | | | | | | | | | | | | | | | | | | | |
| C | Číslo výzkumu (klient) (108-110) | | | | | | | | | | | | | | | | | | | | | | | | | | | | | | | | | | | | | | | | | | | | | | | | |
| | <input type="text"/> <input type="text"/> <input type="text"/> | | | | | | | | | | | | | | | | | | | | | | | | | | | | | | | | | | | | | | | | | | | | | | | | |
| | EB63.3 C | | | | | | | | | | | | | | | | | | | | | | | | | | | | | | | | | | | | | | | | | | | | | | | | |
| D | Číslo rozhovoru (111-116) | | | | | | | | | | | | | | | | | | | | | | | | | | | | | | | | | | | | | | | | | | | | | | | | |
| | <input type="text"/> <input type="text"/> <input type="text"/> <input type="text"/> <input type="text"/> <input type="text"/> | | | | | | | | | | | | | | | | | | | | | | | | | | | | | | | | | | | | | | | | | | | | | | | | |
| Q1 | Jaké jste státní příslušnosti? Prosím uveďte název státu nebo států, jejichž jste občanem. | | | | | | | | | | | | | | | | | | | | | | | | | | | | | | | | | | | | | | | | | | | | | | | | |
| | Více možných odpovědí | | | | | | | | | | | | | | | | | | | | | | | | | | | | | | | | | | | | | | | | | | | | | | | | |
| | (117-148) | | | | | | | | | | | | | | | | | | | | | | | | | | | | | | | | | | | | | | | | | | | | | | | | |
| | <table border="1"> <tr><td>Belgie</td><td>1,</td></tr> <tr><td>Dánsko</td><td>2,</td></tr> <tr><td>Německo</td><td>3,</td></tr> <tr><td>Řecko</td><td>4,</td></tr> <tr><td>Španělsko</td><td>5,</td></tr> <tr><td>Francie</td><td>6,</td></tr> <tr><td>Irsko</td><td>7,</td></tr> <tr><td>Itálie</td><td>8,</td></tr> <tr><td>Lucembursko</td><td>9,</td></tr> <tr><td>Nizozemsko</td><td>10,</td></tr> <tr><td>Portugalsko</td><td>11,</td></tr> <tr><td>Velká Británie</td><td>12,</td></tr> <tr><td>Rakousko</td><td>13,</td></tr> <tr><td>Švédsko</td><td>14,</td></tr> <tr><td>Finsko</td><td>15,</td></tr> <tr><td>Kypr (jižní část)</td><td>16,</td></tr> <tr><td>Česká republika</td><td>17,</td></tr> <tr><td>Estonsko</td><td>18,</td></tr> <tr><td>Maďarsko</td><td>19,</td></tr> <tr><td>Lotyšsko</td><td>20,</td></tr> <tr><td>Litva</td><td>21,</td></tr> <tr><td>Malta</td><td>22,</td></tr> <tr><td>Polsko</td><td>23,</td></tr> <tr><td>Slovensko</td><td>24,</td></tr> </table> | Belgie | 1, | Dánsko | 2, | Německo | 3, | Řecko | 4, | Španělsko | 5, | Francie | 6, | Irsko | 7, | Itálie | 8, | Lucembursko | 9, | Nizozemsko | 10, | Portugalsko | 11, | Velká Británie | 12, | Rakousko | 13, | Švédsko | 14, | Finsko | 15, | Kypr (jižní část) | 16, | Česká republika | 17, | Estonsko | 18, | Maďarsko | 19, | Lotyšsko | 20, | Litva | 21, | Malta | 22, | Polsko | 23, | Slovensko | 24, |
| Belgie | 1, | | | | | | | | | | | | | | | | | | | | | | | | | | | | | | | | | | | | | | | | | | | | | | | | |
| Dánsko | 2, | | | | | | | | | | | | | | | | | | | | | | | | | | | | | | | | | | | | | | | | | | | | | | | | |
| Německo | 3, | | | | | | | | | | | | | | | | | | | | | | | | | | | | | | | | | | | | | | | | | | | | | | | | |
| Řecko | 4, | | | | | | | | | | | | | | | | | | | | | | | | | | | | | | | | | | | | | | | | | | | | | | | | |
| Španělsko | 5, | | | | | | | | | | | | | | | | | | | | | | | | | | | | | | | | | | | | | | | | | | | | | | | | |
| Francie | 6, | | | | | | | | | | | | | | | | | | | | | | | | | | | | | | | | | | | | | | | | | | | | | | | | |
| Irsko | 7, | | | | | | | | | | | | | | | | | | | | | | | | | | | | | | | | | | | | | | | | | | | | | | | | |
| Itálie | 8, | | | | | | | | | | | | | | | | | | | | | | | | | | | | | | | | | | | | | | | | | | | | | | | | |
| Lucembursko | 9, | | | | | | | | | | | | | | | | | | | | | | | | | | | | | | | | | | | | | | | | | | | | | | | | |
| Nizozemsko | 10, | | | | | | | | | | | | | | | | | | | | | | | | | | | | | | | | | | | | | | | | | | | | | | | | |
| Portugalsko | 11, | | | | | | | | | | | | | | | | | | | | | | | | | | | | | | | | | | | | | | | | | | | | | | | | |
| Velká Británie | 12, | | | | | | | | | | | | | | | | | | | | | | | | | | | | | | | | | | | | | | | | | | | | | | | | |
| Rakousko | 13, | | | | | | | | | | | | | | | | | | | | | | | | | | | | | | | | | | | | | | | | | | | | | | | | |
| Švédsko | 14, | | | | | | | | | | | | | | | | | | | | | | | | | | | | | | | | | | | | | | | | | | | | | | | | |
| Finsko | 15, | | | | | | | | | | | | | | | | | | | | | | | | | | | | | | | | | | | | | | | | | | | | | | | | |
| Kypr (jižní část) | 16, | | | | | | | | | | | | | | | | | | | | | | | | | | | | | | | | | | | | | | | | | | | | | | | | |
| Česká republika | 17, | | | | | | | | | | | | | | | | | | | | | | | | | | | | | | | | | | | | | | | | | | | | | | | | |
| Estonsko | 18, | | | | | | | | | | | | | | | | | | | | | | | | | | | | | | | | | | | | | | | | | | | | | | | | |
| Maďarsko | 19, | | | | | | | | | | | | | | | | | | | | | | | | | | | | | | | | | | | | | | | | | | | | | | | | |
| Lotyšsko | 20, | | | | | | | | | | | | | | | | | | | | | | | | | | | | | | | | | | | | | | | | | | | | | | | | |
| Litva | 21, | | | | | | | | | | | | | | | | | | | | | | | | | | | | | | | | | | | | | | | | | | | | | | | | |
| Malta | 22, | | | | | | | | | | | | | | | | | | | | | | | | | | | | | | | | | | | | | | | | | | | | | | | | |
| Polsko | 23, | | | | | | | | | | | | | | | | | | | | | | | | | | | | | | | | | | | | | | | | | | | | | | | | |
| Slovensko | 24, | | | | | | | | | | | | | | | | | | | | | | | | | | | | | | | | | | | | | | | | | | | | | | | | |

| | |
|----------------------------------|-----|
| Slovinsko | 25, |
| | 26, |
| | 27, |
| | 28, |
| | 29, |
| | 30, |
| Jiná země (VYPIŠTE)... | 31, |
| Neví, bez odpovědi [NENABÍZEJTE] | 32, |

EB63.3 Q1 TREND MODIFIED

POKUD JINÁ ZEMĚ NEBO NEVÍ, UKONČETE ROZHOVOR.

| | |
|-----|---|
| QA1 | Když se sejdete s přáteli, řekl(a) byste, že hovoříte o politických otázkách často, příležitostně nebo nikdy? |
|-----|---|

| | |
|----------------------------------|---|
| (149) | |
| často | 1 |
| příležitostně | 2 |
| nikdy | 3 |
| Neví, bez odpovědi [NENABÍZEJTE] | 4 |

EB62.0 Q2

| | |
|-----|--|
| QA2 | Pokud máte nějaký vyhraněný názor, přesvědčujete někdy své přátele, příbuzné nebo spolupracovníky o tom, aby se k Vaším názorům připojili? Stává se to ... |
|-----|--|

Nabídněte.

| | |
|----------------------------------|---|
| (150) | |
| často | 1 |
| někdy | 2 |
| výjimečně | 3 |
| nikdy | 4 |
| Neví, bez odpovědi [NENABÍZEJTE] | 5 |

EB62.0 Q3

| | |
|-----|--|
| QA3 | Řekl(a) byste, že jste celkově se svým životem velmi spokojen(a), spíše spokojen(a), spíše nespokojen(a) nebo velmi nespokojen(a)? |
|-----|--|

Nabídněte.

| | |
|----------------------------------|---|
| (151) | |
| Velmi spokojen(a) | 1 |
| Spíše spokojen(a) | 2 |
| Spíše nespokojen(a) | 3 |
| Zcela nespokojen(a) | 4 |
| Neví, bez odpovědi [NENABÍZEJTE] | 5 |

EB62.0 Q4

| | |
|-----|---|
| QA4 | Jaká jsou Vaše očekávání související s následujícími dvanácti měsíci? Budou lepší, horší nebo stejné, pokud jde o...? |
|-----|---|

| | | | | | |
|--|------------|-------|-------|--------|-----------|
| | Nabídněte. | LEPŠÍ | HORŠÍ | STEJNÉ | Neví, bez |
|--|------------|-------|-------|--------|-----------|

| | | | | | | |
|-------|---|----------------------------------|---|---|---|---|
| (152) | 1 | Váš život obecně | 1 | 2 | 3 | 4 |
| (153) | 2 | ekonomickou situaci v ČR | 1 | 2 | 3 | 4 |
| (154) | 3 | finanční situaci Vaší domácnosti | 1 | 2 | 3 | 4 |
| (155) | 4 | možnosti zaměstnání v ČR | 1 | 2 | 3 | 4 |
| (156) | 5 | Vaši situaci v zaměstnání | 1 | 2 | 3 | 4 |

| |
|-----------|
| EB62.0 Q5 |
|-----------|

| | |
|-----|---|
| QA5 | Když srovnáte Vaši současnou situaci se situací před pěti lety, řekl(a) byste, že se zlepšila, zůstala stejná nebo se zhoršila? |
|-----|---|

| | |
|----------------------------------|-------|
| | (157) |
| Zlepšila | 1 |
| Zůstala stejná | 2 |
| Zhoršila | 3 |
| Neví, bez odpovědi [NENABÍZEJTE] | 4 |

| |
|-----------|
| EB62.0 Q6 |
|-----------|

| | |
|-----|---|
| QA6 | Domníváte se, že se v příštích pěti letech Vaše osobní situace zlepší, nezmění nebo zhorší? |
|-----|---|

| | |
|----------------------------------|-------|
| | (158) |
| Zlepší | 1 |
| Nezmění, zůstane stejná | 2 |
| Zhorší | 3 |
| Neví, bez odpovědi [NENABÍZEJTE] | 4 |

| |
|-----------|
| EB62.0 Q7 |
|-----------|

| | |
|-----|--|
| QA7 | Rád bych se Vás zeptal(a), nakolik důvěřujete různým institucím. Řekněte mi prosím o každé z následujících institucí, zda jí spíše důvěřujete nebo spíše nedůvěřujete. |
|-----|--|

| | | | | |
|--|------------|-------|-------|-----------|
| | Nabídněte. | SPÍŠE | SPÍŠE | Neví, bez |
|--|------------|-------|-------|-----------|

| | | | | | |
|-------|---|-----------------------------------|---|---|---|
| (159) | 1 | Soudy, český právní systém | 1 | 2 | 3 |
| (160) | 2 | Politické strany | 1 | 2 | 3 |
| (161) | 3 | Vláda České republiky | 1 | 2 | 3 |
| (162) | 4 | Poslanecká sněmovna Parlamentu ČR | 1 | 2 | 3 |
| (163) | 5 | Evropská unie | 1 | 2 | 3 |
| (164) | 6 | Organizace spojených národů | 1 | 2 | 3 |

| |
|---------------------------|
| EB62.0 Q10 TREND MODIFIED |
|---------------------------|

| |
|---|
| Nyní bych Vám rád(a) položil(a) několik otázek týkající se Evropské unie. |
|---|

| |
|--|
| |
|--|

QA8a Řekl(a) byste obecně, že členství České republiky v Evropské unii je...?

Nabídněte.

| | |
|----------------------------------|-------|
| | (165) |
| dobrá věc | 1 |
| špatná věc | 2 |
| ani dobrá, ani špatná věc | 3 |
| Neví, bez odpovědi [NENABÍZEJTE] | 4 |

EB62.0 Q11a

QA9a Když uvážíte všechny souvislosti, řekl(a) byste, že Česká republika má nebo nemá prospěch a

| | |
|----------------------------------|-------|
| | (166) |
| Ano, má | 1 |
| Ne, nemá | 2 |
| Neví, bez odpovědi [NENABÍZEJTE] | 3 |

EB62.0 Q12a

QA10 Obecně řečeno, představa, jakou ve Vás vyvolává Evropská unie, je velmi pozitivní, spíše pozitivní, neutrální, spíše negativní nebo velmi negativní?

| | |
|----------------------------------|-------|
| | (169) |
| velmi pozitivní | 1 |
| spíše pozitivní | 2 |
| neutrální | 3 |
| spíše negativní | 4 |
| velmi negativní | 5 |
| Neví, bez odpovědi [NENABÍZEJTE] | 6 |

EB62.0 Q13

QA11 Jste Vy osobně pro nebo proti vývoji směrem k Evropské politické unii?

| | |
|----------------------------------|-------|
| | (170) |
| Pro | 1 |
| Proti | 2 |
| Neví, bez odpovědi [NENABÍZEJTE] | 3 |

EB62.0 Q14

QA12 Co znamená Evropská unie pro Vás osobně?

VÍCE MOŽNÝCH ODPOVĚDÍ. PŘI KAŽDÉM ROZHOVORU ZMĚŇTE POŘADÍ, VE KTERÉM

| | |
|-----------------------|-----------|
| | (171-186) |
| Mír | 1, |
| Ekonomická prosperita | 2, |
| Demokracie | 3, |
| Sociální ochrana | 4, |

| | |
|---|-----|
| Svoboda cestování, studia i práce kdekoli v Evropské unii | 5, |
| Kulturní rozmanitost | 6, |
| Silnější slovo ve světě | 7, |
| Euro | 8, |
| Nezaměstnanost | 9, |
| Byrokracie | 10, |
| Plytvání peněz | 11, |
| Ztráta kulturní identity | 12, |
| Větší kriminalita | 13, |
| Nedostatečná kontrola na vnějších hranicích | 14, |
| Jiné [NENABÍZEJTE] [VYPIŠTE] ... | 15, |
| Neví, bez odpovědi [NENABÍZEJTE] | 16, |

EB62.0 Q16

QA13 Dává Vám osobně Evropská unie pocit...?

(PŘEDLOŽTE KARTU QA13, NABÍDNĚTE, VÍCE MOŽNÝCH ODPOVĚDÍ)

(187-194)

| | |
|----------------------------------|----|
| nadšení | 1, |
| naděje | 2, |
| důvěry | 3, |
| lhostejnosti | 4, |
| úzkosti | 5, |
| nedůvěry | 6, |
| odmítnutí | 7, |
| Neví, bez odpovědi [NENABÍZEJTE] | 8, |

EB62.0 Q17

QA14a U uvedených tvrzení mi prosím, řekněte, zda s nimi spíše souhlasíte nebo spíše nesouhlasíte.

| | Nabídněte. | spíše | spíše | Neví, bez |
|-------|--|-------|-------|-----------|
| (195) | 1 Cítím se bezpečněji, protože Česká republika je členem Evropské unie | 1 | 2 | 3 |
| (196) | 2 Mám pocit, že jsme ekonomicky stabilnější, protože Česká republika je členem Evropské unie | 1 | 2 | 3 |
| (197) | 3 Mám pocit, že jsme politicky stabilnější, protože Česká republika je členem Evropské unie | 1 | 2 | 3 |
| (198) | 4 Můj hlas má v Evropské unii váhu | 1 | 2 | 3 |
| (199) | 5 Rozumím tomu, jak Evropská unie funguje | 1 | 2 | 3 |
| (200) | 6 Zájmy České republiky jsou v Evropské unii dostatečně brány v úvahu | 1 | 2 | 3 |
| (201) | 7 Česká republika bude mít v budoucnosti v Evropské unii větší vliv | 1 | 2 | 3 |
| (202) | 8 Největší země mají v Evropské unii nejvíce moci | 1 | 2 | 3 |

EB62.0 Q18a TREND MODIFIED

| | |
|-------|---|
| QA15a | Bude podle Vašeho názoru hrát Evropská unie za pět let ve Vašem životě důležitější roli, méně důležitou roli nebo stejnou roli? |
|-------|---|

| | |
|-------|--|
| QA15b | A byl(a) byste rád(a), aby hrála Evropská unie za pět let ve Vašem životě důležitější roli, méně důležitou roli nebo stejnou roli? |
|-------|--|

| | (211) | (212) |
|----------------------------------|-----------|-------|
| Nabídněte. | QA15a | QA15b |
| | Očekávání | Přání |
| Důležitější | 1 | 1 |
| Méně důležitou | 2 | 2 |
| Stejnou | 3 | 3 |
| Neví, bez odpovědi [NENABÍZEJTE] | 4 | 4 |

EB62.0 Q20a&b

| | |
|------|--|
| QA16 | Někteří lidé se mohou bát budování Evropy, Evropské unie. Budu Vám číst situace, kterých se někteří lidé obávají. Řekněte mi, zda se dané situace v současné době obáváte nebo ne. |
|------|--|

| | Nabídněte. | V | V | Neví, bez |
|-------|--|---|---|-----------|
| (213) | 1 Ztráta moci menších členských států. | 1 | 2 | 3 |
| (214) | 2 Růst obchodu s drogami a mezinárodního | 1 | 2 | 3 |
| (215) | 3 Náš jazyk bude stále méně používán. | 1 | 2 | 3 |
| (216) | 4 Naše země bude platit Evropské unii stále víc. | 1 | 2 | 3 |
| (217) | 5 Ztráta sociálních dávek. | 1 | 2 | 3 |
| (218) | 6 Ztráta národní identity a kultury. | 1 | 2 | 3 |
| (219) | 7 Ekonomická krize. | 1 | 2 | 3 |
| (220) | 8 Přesun pracovních míst do zemí s nižšími výrobními | 1 | 2 | 3 |
| (221) | 9 Více těžkostí pro české zemědělce. | 1 | 2 | 3 |
| (222) | 10 Konec české koruny. | 1 | 2 | 3 |

EB62.0 Q21

| | |
|------|---------------|
| QA17 | Jak často...? |
|------|---------------|

Předložte kartu QA17.

| | | | | | | | |
|--|------------|-----------|------------------|------------|------------|-------|----------------------------------|
| | Nabídněte. | každý den | několikrát týdně | 1-2x týdně | méně často | nikdy | Neví, bez odpovědi [NENABÍZEJTE] |
|--|------------|-----------|------------------|------------|------------|-------|----------------------------------|

| | | | | | | | | |
|-------|---|-------------------------------|---|---|---|---|---|---|
| (223) | 1 | se díváte na televizní zprávy | 1 | 2 | 3 | 4 | 5 | 6 |
| (224) | 2 | čtete zprávy v denním tisku | 1 | 2 | 3 | 4 | 5 | 6 |
| (225) | 3 | posloucháte zprávy v rozhlasu | 1 | 2 | 3 | 4 | 5 | 6 |

EB55.1 Q11

QA18 Kolik toho víte o Evropské unii, její politice a institucích? K vyjádření svého názoru použijte škálu od 1 do 10, kde 1 znamená „vůbec nic“ a 10 znamená „vím toho hodně“.

Předložte kartu QA18.

(226-227)

| | | | | | | | | | |
|----------------|---|---|---|---|----------------|---|---|---|----|
| Neví vůbec nic | | | | | Vím toho hodně | | | | |
| 1 | 2 | 3 | 4 | 5 | 6 | 7 | 8 | 9 | 10 |

Neví, bez odpovědi [NENABÍZEJTE]

11

EB62.0 Q22

QA19 Když hledáte informace o Evropské unii, její politice a institucích, které z níže uvedených zdrojů využíváte? A jaké další?

(PŘEDLOŽTE KARTU QA19, NABÍDNĚTE, VÍCE MOŽNÝCH ODPOVĚDÍ)

(228-239)

| | |
|---|-----|
| Schůze | 1, |
| Diskuse s příbuznými, přáteli, kolegy | 2, |
| Denní tisk | 3, |
| Další noviny, časopisy | 4, |
| Televize | 5, |
| Rádio | 6, |
| Internet | 7, |
| Knihy, brožury, informační letáky | 8, |
| Jiné [NENABÍZEJTE] [VYPIŠTE] ... | 9, |
| Nikdy nevyhledávám tyto informace, nezajímají mne [NENABÍZEJTE] | 10, |
| Telefon | 11, |
| Neví, bez odpovědi [NENABÍZEJTE] | 12, |

EB62.0 Q23 TREND MODIFIED

| | |
|-------|--|
| | |
| QA20a | Všeobecně řečeno, domníváte se, že ... hovoří o Evropské unii příliš mnoho, tak akorát nebo příliš málo? |

Jedna odpověď v každém řádku.

| | | | | | |
|-------|----------------------------|--------|--------|-------------|-----------|
| | Nabídněte. | příliš | akorát | příliš málo | Neví, bez |
| (240) | 1 české televizní stanice | 1 | 2 | 3 | 4 |
| (241) | 2 české rozhlasové stanice | 1 | 2 | 3 | 4 |
| (242) | 3 český tisk | 1 | 2 | 3 | 4 |

EB62.0 Q25 TREND MODIFIED

| | |
|-------|--|
| QA20b | A domníváte se, že ... prezentují(e) Evropskou unii příliš pozitivně, objektivně anebo příliš negativně? |
|-------|--|

Jedna odpověď v každém řádku.

| | | | | | |
|-------|----------------------------|--------|------------|--------|-----------|
| | Nabídněte. | příliš | objektivně | příliš | Neví, bez |
| (243) | 1 české televizní stanice | 1 | 2 | 3 | 4 |
| (244) | 2 české rozhlasové stanice | 1 | 2 | 3 | 4 |
| (245) | 3 český tisk | 1 | 2 | 3 | 4 |

EB62.0 Q26 TREND MODIFIED

| | |
|------|-----------------------|
| QA21 | Slyšel(a) jste o ...? |
|------|-----------------------|

| | | | | |
|-------|---------------------------------------|-----------|-------------|-----------|
| | Nabídněte. | slyšel(a) | neslyšel(a) | Neví, bez |
| (246) | 1 Evropský parlament | 1 | 2 | 3 |
| (247) | 2 Evropská komise | 1 | 2 | 3 |
| (248) | 3 Rada Evropské unie | 1 | 2 | 3 |
| (249) | 4 Soudní dvůr Evropských společenství | 1 | 2 | 3 |
| (250) | 5 Evropská centrální banka | 1 | 2 | 3 |

EB62.0 Q27 TREND MODIFIED

| | |
|------|---|
| QA22 | A u každé z nich, myslíte si, že hrají nebo nehrají důležitou úlohu v životě Evropské unie? |
|------|---|

| | | | | |
|-------|---------------------------------------|-------|---------|-----------|
| | Nabídněte. | HRAJE | NEHRAJE | Neví, bez |
| (251) | 1 Evropský parlament | 1 | 2 | 3 |
| (252) | 2 Evropská komise | 1 | 2 | 3 |
| (253) | 3 Rada Evropské unie | 1 | 2 | 3 |
| (254) | 4 Soudní dvůr Evropských společenství | 1 | 2 | 3 |

| | | | | | |
|-------|---|--------------------------|---|---|---|
| (255) | 5 | Evropská centrální banka | 1 | 2 | 3 |
|-------|---|--------------------------|---|---|---|

EB62.0 Q28 TREND MODIFIED

QA23 Řekněte mi, prosím, zda uvedeným institucím spíše důvěřujete nebo nedůvěřujete.

| | | | | |
|--|------------|-------|-------|-----------|
| | Nabídněte. | SPÍŠE | SPÍŠE | Neví, bez |
|--|------------|-------|-------|-----------|

| | | | | | |
|-------|---|-------------------------------------|---|---|---|
| (256) | 1 | Evropský parlament | 1 | 2 | 3 |
| (257) | 2 | Evropská komise | 1 | 2 | 3 |
| (258) | 3 | Rada Evropské unie | 1 | 2 | 3 |
| (259) | 4 | Soudní dvůr Evropských společenství | 1 | 2 | 3 |
| (260) | 5 | Evropská centrální banka | 1 | 2 | 3 |

EB62.0 Q29 TREND MODIFIED

QA24 O každém z následujících výroků týkajících se Evropské unie mi prosím řekněte, zda si myslíte, že je pravdivý či nepravdivý.

| | | | | |
|--|------------|----------|------------|-----------|
| | Nabídněte. | Pravdivý | Nepravdivý | Neví, bez |
|--|------------|----------|------------|-----------|

| | | | | | |
|-------|---|---|---|---|---|
| (261) | 1 | Evropská unie se skládá z patnácti členských zemí | 1 | 2 | 3 |
| (262) | 2 | Členové Evropského Parlamentu jsou voleni přímo | 1 | 2 | 3 |
| (263) | 3 | Evropská unie má svou vlastní hymnu | 1 | 2 | 3 |
| (264) | 4 | Poslední volby do Evropského parlamentu se konaly | 1 | 2 | 3 |

EB62.0 Q30 TREND MODIFIED

QA26 Které jsou podle Vás dva nejdůležitější problémy, kterým v současnosti čelí Česká republika?

(PŘEDLOŽTE KARTU QA26, NABÍDNĚTE, MAXIMÁLNĚ 2 MOŽNÉ ODPOVĚDI)

| | |
|----------------------------------|-----------|
| | (269-284) |
| Kriminalita | 1, |
| Veřejná doprava | 2, |
| Ekonomická situace | 3, |
| Rostoucí ceny, inflace | 4, |
| Daně | 5, |
| Nezaměstnanost | 6, |
| Terorismus | 7, |
| Obrana, zahraniční vztahy | 8, |
| Bydlení | 9, |
| Přistěhovalectví | 10, |
| Zdravotnictví | 11, |
| Vzdělávací systém | 12, |
| Důchody, penze | 13, |
| Ochrana životního prostředí | 14, |
| Jiné [NENABÍZEJTE] [VYPIŠTE] ... | 15, |
| Neví, bez odpovědi [NENABÍZEJTE] | 16, |

EB62.0 Q33

QA27 Myslíte si, že v následujících oblastech hraje Evropská unie v České republice kladnou roli, zápornou roli nebo nehraje ani kladnou ani zápornou roli?

| | Nabídněte. | KLADNOU | ZÁPORNĚ | ANI | Neví, bez |
|-------|--------------------------------|---------|---------|-----|-----------|
| (285) | 1 Boj proti zločinu | 1 | 2 | 3 | 4 |
| (286) | 2 Veřejná doprava | 1 | 2 | 3 | 4 |
| (287) | 3 Ekonomická situace | 1 | 2 | 3 | 4 |
| (288) | 4 Rostoucí ceny, inflace | 1 | 2 | 3 | 4 |
| (289) | 5 Daně | 1 | 2 | 3 | 4 |
| (290) | 6 Boj proti nezaměstnanosti | 1 | 2 | 3 | 4 |
| (291) | 7 Boj proti terorismu | 1 | 2 | 3 | 4 |
| (292) | 8 Obrana a zahraniční vztahy | 1 | 2 | 3 | 4 |
| (293) | 9 Bydlení | 1 | 2 | 3 | 4 |
| (294) | 10 Přistěhovalectví | 1 | 2 | 3 | 4 |
| (295) | 11 Zdravotnictví | 1 | 2 | 3 | 4 |
| (296) | 12 Vzdělávací systém | 1 | 2 | 3 | 4 |
| (297) | 13 Důchody, penze | 1 | 2 | 3 | 4 |
| (298) | 14 Ochrana životního prostředí | 1 | 2 | 3 | 4 |

EB62.0 Q34 TREND MODIFIED

QA28 Jaký je Váš názor na každý z následujících výroků? Řekněte mi prosím u každého z nich, jste-li pro nebo proti tomu.

| | Nabídněte. Rotujte - při každém rozhovoru změňte | PRO | PROTI | Neví, bez |
|-------|--|-----|-------|-----------|
| (299) | 1 Evropská měnová unie s jedinou společnou měnou, eurem | 1 | 2 | 3 |
| (300) | 2 Jedna společná zahraniční politika členských států Evropské unie vůči ostatním zemím | 1 | 2 | 3 |
| (301) | 3 Společná obranná a bezpečnostní politika členských zemí Evropské unie | 1 | 2 | 3 |
| (302) | 4 Budoucí rozšiřování Evropské unie o další země v příštích letech | 1 | 2 | 3 |
| (303) | 5 Ústava Evropské unie | 1 | 2 | 3 |
| (304) | 6 Rychlost budování Evropy je v jedné skupině zemí vyšší než v ostatních zemích | 1 | 2 | 3 |
| (305) | 7 Výuka školních dětí o způsobech práce institucí Evropské unie | 1 | 2 | 3 |

EB62.0 Q36 TREND MODIFIED

QA29 Přečtu Vám nyní seznam činností. Vyberte prosím tři, které by podle Vás měly být prioritou pro Evropskou unii.

(PŘEDLOŽTE KARTU QA29, NABÍDNĚTE, MAXIMÁLNĚ 3 MOŽNÉ ODPOVĚDI)

(306-323)

| | |
|--|-----|
| Přijetí nových členských zemí | 1, |
| Přibližovat se Evropským občanům větším informováním o Evropské unii, její | 2, |
| Úspěšné zavedení jednotné evropské měny – Eura | 3, |
| Boj proti bídě a sociálnímu vyloučení | 4, |
| Ochrana životního prostředí | 5, |
| Zajištění kvality potravinářských výrobků | 6, |
| Ochrana spotřebitele a zajištění kvality ostatních výrobků | 7, |
| Boj proti nezaměstnanosti | 8, |
| Reforma institucí Evropské unie a způsobu jejich fungování | 9, |
| Boj proti organizovanému zločinu a obchodu s drogami | 10, |
| Prosazování politického a diplomatického významu Evropské unie ve světě | 11, |
| Udržování míru a bezpečnosti v Evropě | 12, |
| Záruka práv jednotlivce a respektování demokratických principů v Evropě | 13, |
| Boj proti terorismu | 14, |
| Boj proti ilegálnímu přistěhovalectví | 15, |
| Jiné [NENABÍZEJTE] [VYPIŠTE]... | 16, |
| Žádná z těchto možností (Nenabízejte) | 17, |
| Neví, bez odpovědi [NENABÍZEJTE] | 18, |

EB62.0 Q37

QA30 Se kterým z těchto dvou výroků nejvíce souhlasíte?

Nabídněte. Pouze jedna možná odpověď.

(324)

| | |
|--|---|
| Evropská unie by měla mít více finančních prostředků na prosazení svých politických cílů | 1 |
| Politické cíle Evropské unie neospravedlňují nárůst rozpočtu Unie | 2 |
| Neví, bez odpovědi [NENABÍZEJTE] | 3 |

EB63.4 NEW

QA31 Na kterou z následujících položek se podle Vašeho názoru vynakládá nejvíce prostředků z rozpočtu Evropské unie?

(PŘEDLOŽTE KARTU QA31, NABÍDNĚTE, POUZE JEDNA MOŽNÁ ODPOVĚĎ)

(325)

| | |
|--|---|
| Zaměstnanost a sociální záležitosti | 1 |
| Zemědělství | 2 |
| Vědecký výzkum | 3 |
| Regionální dotace | 4 |
| Zahraniční politika a pomoc státům mimo Evropskou unii | 5 |
| Administrativní a osobní náklady, budovy | 6 |
| Jiné [NENABÍZEJTE] [VYPIŠTE] ... | 7 |
| Neví, bez odpovědi [NENABÍZEJTE] | 8 |

EB62.0 Q38

| | |
|------|--|
| QA32 | Evropská unie má svoji společnou zahraniční a bezpečnostní politiku a evropskou bezpečnostní a obrannou politiku. V současnosti se vede diskuse o tom, jak mají být dále rozpracovávány. Spíše souhlasíte nebo spíše nesouhlasíte s následujícími tvrzeními? |
|------|--|

| | Nabídněte. Rotujte - při každém rozhovoru změňte | spíše | spíše | Neví, bez |
|-------|--|-------|-------|-----------|
| (326) | 1 Evropská unie by měla mít vojenskou sílu rychlého nasazení, která by mohla být pohotově poslána do problémových oblastí v případě mezinárodní krize. | 1 | 2 | 3 |
| (327) | 2 V případě mezinárodní krize by se členské státy Evropské unie měly shodnout na společném postoji, pozici. | 1 | 2 | 3 |
| (328) | 3 Evropská unie by měla mít svého ministra zahraničních věcí, který by mohl být mluvčím pro společný postoj, pozici Evropské unie. | 1 | 2 | 3 |
| (329) | 4 Evropská unie by měla mít vlastní křeslo v Radě bezpečnosti OSN. | 1 | 2 | 3 |
| (330) | 5 Zahraniční politika Evropské unie by měla být nezávislá na zahraniční politice Spojených států amerických. | 1 | 2 | 3 |
| (331) | 6 Evropská unie by měla pomáhat zajišťovat lidská práva na celém světě, i když je to v rozporu s přáními některých jiných zemí. | 1 | 2 | 3 |
| (332) | 7 Evropská unie by měla mít společnou přistěhovaleckou, imigrační politiku vůči lidem ze zemí mimo Evropskou unii. | 1 | 2 | 3 |
| (333) | 8 Evropská unie by měla mít společnou azylovou politiku vůči žadatelům o azyl. | 1 | 2 | 3 |

EB62.0 Q39 TREND MODIFIED

| | |
|-------|---|
| QA33a | Mají USA, podle Vašeho názoru, tendenci hrát pozitivní roli, negativní roli nebo ani pozitivní, ani negativní roli v následujících oblastech? |
|-------|---|

| | Nabídněte. | POZITIVNÍ | NEGATIV | ANI | Neví, bez |
|-------|-------------------------------|-----------|---------|-----|-----------|
| (334) | 1 Mír ve světě | 1 | 2 | 3 | 4 |
| (335) | 2 Boj proti terorismu | 1 | 2 | 3 | 4 |
| (336) | 3 Růst světového hospodářství | 1 | 2 | 3 | 4 |
| (337) | 4 Boj proti chudobě ve světě | 1 | 2 | 3 | 4 |
| (338) | 5 Ochrana životního prostředí | 1 | 2 | 3 | 4 |

EB62.0 Q41

| | |
|-------|---|
| QA33b | Má Evropská unie, podle Vašeho názoru, tendenci hrát pozitivní roli, negativní roli nebo ani pozitivní, ani negativní roli v následujících oblastech? |
|-------|---|

| | Nabídněte. | POZITIVNÍ | NEGATIV | ANI | Neví, bez |
|-------|-------------------------------|-----------|---------|-----|-----------|
| (339) | 1 Mír ve světě | 1 | 2 | 3 | 4 |
| (340) | 2 Boj proti terorismu | 1 | 2 | 3 | 4 |
| (341) | 3 Růst světového hospodářství | 1 | 2 | 3 | 4 |
| (342) | 4 Boj proti chudobě ve světě | 1 | 2 | 3 | 4 |
| (343) | 5 Ochrana životního prostředí | 1 | 2 | 3 | 4 |

EB62.0 Q42

| | |
|-------|---|
| QA33c | Myslíte si, že celkově v porovnání s obdobím před pěti lety se mezinárodní úloha Evropské unie stala ...? |
|-------|---|

Nabídněte. Pouze jedna možná odpověď.

| | |
|----------------------------------|-------|
| | (344) |
| Více důležitou | 1 |
| Méně důležitou | 2 |
| Nezměnila se | 3 |
| Neví, bez odpovědi [NENABÍZEJTE] | 4 |

EB63.4 NEW

| | |
|-------|---|
| QA34a | Obecně řečeno, jste s fungováním demokracie v České republice...? |
|-------|---|

| | |
|-------|---|
| QA34b | Obecně řečeno, jste s fungováním demokracie v Evropské unii...? |
|-------|---|

Předložte kartu QA34

| | (345) | (346) |
|----------------------------------|---------|-----------------|
| Nabídněte. | QA34a | QA34b |
| | v České | v Evropské unii |
| Velmi spokojen(a) | 1 | 1 |
| Spíše spokojen(a) | 2 | 2 |
| Spíše nespokojen(a) | 3 | 3 |
| Velmi nespokojen(a) | 4 | 4 |
| Neví, bez odpovědi [NENABÍZEJTE] | 5 | 5 |

EB62.0 Q44a&b

| | |
|------|---|
| QA35 | Lidé mohou cítit různou míru oddanosti ke svému městu nebo obci, regionu, státu nebo k Evropě. Řekněte mi prosím, do jaké míry cítíte oddanost ke ... |
|------|---|

Předložte kartu QA35.

| | Nabídněte. | VELMI | DOCELA | NE MOC | VŮBEC | Neví, bez |
|-------|----------------------|-------|--------|--------|-------|-----------|
| (347) | 1 Vašemu městu, obci | 1 | 2 | 3 | 4 | 5 |
| (348) | 2 Vašemu regionu | 1 | 2 | 3 | 4 | 5 |
| (349) | 3 České republice | 1 | 2 | 3 | 4 | 5 |
| (350) | 4 Evropě | 1 | 2 | 3 | 4 | 5 |

EB62.0 Q47

| | |
|------|--|
| QA36 | Nabídnu Vám nyní několik pojmů. U každého z nich mi, prosím řekněte, zda Vaše představy o něm jsou velmi pozitivní, spíše pozitivní, spíše negativní nebo velmi negativní. |
|------|--|

Předložte kartu QA36 se škálou. Rotujte - při každém rozhovoru změňte pořadí, ve kterém se

| | | velmi | spíše | spíše | velmi | Neví, bez |
|-------|---------------------------------|-------|-------|-------|-------|-----------|
| (351) | 1 Společnost, firma | 1 | 2 | 3 | 4 | 5 |
| (352) | 2 Monopol | 1 | 2 | 3 | 4 | 5 |
| (353) | 3 Konkurenceschopnost | 1 | 2 | 3 | 4 | 5 |
| (354) | 4 Sociální zabezpečení | 1 | 2 | 3 | 4 | 5 |
| (355) | 5 Volný trh | 1 | 2 | 3 | 4 | 5 |
| (356) | 6 Protekcionismus, ochranářství | 1 | 2 | 3 | 4 | 5 |
| (357) | 7 Globalizace | 1 | 2 | 3 | 4 | 5 |
| (358) | 8 Veřejná služba | 1 | 2 | 3 | 4 | 5 |
| (359) | 9 Odbory | 1 | 2 | 3 | 4 | 5 |
| (360) | 10 Reformy | 1 | 2 | 3 | 4 | 5 |

EB63.4 NEW

Nyní přejdeme k jinému tématu.

| | |
|-----|--|
| QB1 | Kterou z těchto tří možných podob blízkého vývoje Evropské unie preferujete? |
|-----|--|

Nabídněte. Předložte kartu QB1. Pouze jedna možná odpověď.

| | |
|--|-------|
| | (361) |
| Evropská unie by se měla rozšířit o všechny země usilující o vstup | 1 |
| Evropská unie by se měla rozšířit jen o některé země usilující o vstup | 2 |
| Evropská unie by se již dále neměla rozšiřovat | 3 |
| Žádná z těchto možností (Nenabízejte) | 4 |
| Neví, bez odpovědi [NENABÍZEJTE] | 5 |

EB59.1 Q46

| | |
|-----|---|
| QB2 | Pro každou ze zemí, které Vám nyní nabídnu, mi prosím řekněte, zda byste byl(a) pro nebo proti jejímu přijetí do Evropské unie. |
|-----|---|

Rotujte - při každém rozhovoru změňte pořadí, ve kterém se ptáte na jednotlivé impulsy. V

| | Nabídněte. | Pro přijetí | Proti přijetí | Neví, bez |
|-------|--|-------------|---------------|-----------|
| (362) | 1 Švýcarsko | 1 | 2 | 3 |
| (363) | 2 Norsko | 1 | 2 | 3 |
| (364) | 3 Bosna a Hercegovina | 1 | 2 | 3 |
| (365) | 4 Chorvatsko | 1 | 2 | 3 |
| (366) | 5 Bývalá jugoslávská republika Makedonie | 1 | 2 | 3 |
| (367) | 6 Srbsko a Černá Hora | 1 | 2 | 3 |

Eurobarometr 63.4

| | | | | | |
|-------|----|-----------|---|---|---|
| (368) | 7 | Island | 1 | 2 | 3 |
| (369) | 8 | Albánie | 1 | 2 | 3 |
| (370) | 9 | Bulharsko | 1 | 2 | 3 |
| (371) | 10 | Rumunsko | 1 | 2 | 3 |
| (372) | 11 | Ukrajina | 1 | 2 | 3 |
| (373) | 12 | Turecko | 1 | 2 | 3 |

EB58.1 Q41&Q42 TREND MODIFIED

| | |
|-----|--|
| QB3 | Pro každý z výroků, které Vám nyní nabídnu, mi prosím řekněte, zda s ním rozhodně souhlasíte, spíše souhlasíte, spíše nesouhlasíte nebo rozhodně nesouhlasíte. |
|-----|--|

Předložte kartu QB3.

| | | rozhodně | spíše | spíše | rozhodně | Neví, bez | |
|-------|---|--|-------|-------|----------|-----------|---|
| (374) | 1 | Z geografického hlediska Turecko částečně patří do Evropy | 1 | 2 | 3 | 4 | 5 |
| (375) | 2 | Z historického hlediska Turecko částečně patří do Evropy | 1 | 2 | 3 | 4 | 5 |
| (376) | 3 | Přistoupení Turecka k Evropské unii by posílilo bezpečnost v tomto regionu | 1 | 2 | 3 | 4 | 5 |
| (377) | 4 | Přistoupení Turecka k Evropské unii by přispělo k vzájemnému pochopení evropských a muslimských hodnot | 1 | 2 | 3 | 4 | 5 |
| (378) | 5 | Kulturní rozdíly mezi Tureckem a Evropskou unií jsou příliš významné než aby mohlo dojít k přistoupení Turecka k Evropské unii | 1 | 2 | 3 | 4 | 5 |
| (379) | 6 | Přistoupení Turecka k Evropské unii by přispělo k omlazení stárnoucí Evropské populace | 1 | 2 | 3 | 4 | 5 |
| (380) | 7 | Přistoupením Turecka k Evropské unii by se riskoval nárůst imigrace | 1 | 2 | 3 | 4 | 5 |
| (381) | 8 | Pokud bude Turecko chtít přistoupit k Evropské unii v horizontu 10-ti let, bude muset systematicky respektovat lidská práva. | 1 | 2 | 3 | 4 | 5 |

| | | | | | | | |
|-------|---|---|---|---|---|---|---|
| (382) | 9 | Pokud bude Turecko chtít přistoupit k Evropské unii v horizontu 10-ti let, bude muset výrazně zlepšit stav své ekonomiky. | 1 | 2 | 3 | 4 | 5 |
| | | | | | | | |

EB63.4 NEW

Nyní budeme hovořit o budoucí Evropské ústavě.

QC1 Už jste někdy slyšel(a) o Evropské ústavě?

Nabídněte. Pouze jedna možná odpověď.

(383)

| | |
|--|---|
| Ano, a celkově víte, co obsahuje | 1 |
| Ano, ale o jejím obsahu toho víte jen málo | 2 |
| Ne | 3 |

EB62.1 QA1 TREND SLIGHTLY MODIFIED

QC2 Řekl(a) byste, že na základě toho co víte, s Evropskou ústavou souhlasíte nebo nesouhlasíte?

Nabídněte. Pouze jedna možná odpověď.

(384)

| | |
|----------------------------------|---|
| Zcela souhlasím | 1 |
| Spíše souhlasím | 2 |
| Spíše nesouhlasím | 3 |
| Zcela nesouhlasím | 4 |
| Neví, bez odpovědi [NENABÍZEJTE] | 5 |

EB62.1 QA2 TREND SLIGHTLY MODIFIED

Otázku QC3 dotazujte pouze pokud respondent odpověděl, že rozhodně nebo spíše souhlasí s

QC3 Z jakých všech důvodů souhlasíte s Evropskou ústavou?

Nenabízejte. Zaznamenejte všechny odpovědi.

(385-398)

| | |
|---|----|
| Je nezbytná pro budování Evropy | 1, |
| Je nezbytná pro zvládnutí integrace nových členů do Evropské unie | 2, |
| Je nezbytná pro hladký chod evropských institucí | 3, |
| Je prvním krokem, symbolem sociální Evropy | 4, |
| Posiluje pocit evropské identity | 5, |
| Vytváří opravdové evropské občanství | 6, |
| Je prvním krokem, symbolem politického sjednocení Evropy | 7, |
| Posiluje Evropskou unii vůči Spojeným státům americkým | 8, |
| Vždy jsem byl(a) příznivcem budování Evropy | 9, |

| | |
|--|-----|
| Posiluje demokracii v Evropě, bere v úvahu občany | 10, |
| Podporuje vlády členských zemí, podporuje konkrétní politické strany | 11, |
| Nevidím v textu návrhu ústavy nic negativního | 12, |
| Jiné [NENABÍZEJTE] [VYPIŠTE] ... | 13, |
| Neví, bez odpovědi [NENABÍZEJTE] | 14, |

EB62.1 QA3 TREND SLIGHTLY MODIFIED

Otázku QC4 dotazujte pouze pokud respondent odpověděl, že rozhodně nebo spíše nesouhlasí

QC4 Z jakých všech důvodů nesouhlasíte s Evropskou ústavou?

Nenabízejte. Zaznamenejte všechny odpovědi.

| | |
|---|-----------|
| | (399-414) |
| Ústavy zachází příliš daleko, předbíhá svou dobu | 1, |
| Znamená ztrátu národní suverenity | 2, |
| Ústava je příliš obecná | 3, |
| Z ekonomického hlediska je Ústava příliš liberální | 4, |
| Ústava není pro Evropu dost sociální | 5, |
| Ústava je příliš technokratická, právně složitá, omezující | 6, |
| Ústava nenabízí dostatek informací | 7, |
| Ústava je příliš komplexní, složitá | 8, |
| Ústava neuvažuje o členství Turecka v Evropské unii nebo je přímo proti | 9, |
| Ústava není dostatečně demokratická | 10, |
| Je proti vládám členských zemí, konkrétním politickým stranám | 11, |
| Jsem proti spojené Evropě, budování Evropy, evropské integraci | 12, |
| V textu Ústavy nevidím nic pozitivního | 13, |
| V textu není žádná návaznost na Evropskou křesťanskou tradici | 14, |
| Jiné [NENABÍZEJTE] [VYPIŠTE] ... | 15, |
| Neví, bez odpovědi [NENABÍZEJTE] | 16, |

EB62.1 QA4 TREND MODIFIED

PRO VŠECHNY RESPONDENTY

QC5 O každém z následujících výroků mi prosím řekněte, zda si myslíte, že je pravdivý či nepravdivý. V Evropské ústavě se uvažuje o tom, že ...

| | Nabídněte. | PRAVDIV | NEPRAVD | Neví, bez |
|-------|---|---------|---------|-----------|
| (415) | 1 bude vytvořena funkce ministra zahraničních věcí Evropské unie | 1 | 2 | 3 |
| (416) | 2 nejméně jeden milion občanů může Evropskou unii požádat o schválení evropského zákona | 1 | 2 | 3 |
| (417) | 3 předsedu Evropské rady budou volit přímo občané Evropské unie | 1 | 2 | 3 |
| (418) | 4 bude zavedena přímá evropská daň | 1 | 2 | 3 |
| (419) | 5 zaniknou státní občanství | 1 | 2 | 3 |

| | | | | | |
|-------|---|--|---|---|---|
| (420) | 6 | členský stát Evropské unie bude moci na základě vlastního přání opustit Evropskou unii | 1 | 2 | 3 |
|-------|---|--|---|---|---|

EB62.1 QA5 TREND SLIGHTLY MODIFIED

| | |
|-----|--|
| QC6 | Kterému zdroji informací o Evropské ústavě věříte nejvíce? |
|-----|--|

Nabídněte. Předložte kartu QC6. Pouze jedna možná odpověď.

| | (421-422) |
|---|-----------|
| Evropská komise | 1 |
| Evropský parlament | 2 |
| Vláda České republiky | 3 |
| Politické strany v České republice | 4 |
| Místní zastupitelé | 5 |
| Náboženské organizace v České republice | 6 |
| Novináři | 7 |
| Odbory | 8 |
| Sdružení spotřebitelů | 9 |
| Vaši příbuzní, přátelé | 10 |
| Jiné [NENABÍZEJTE] [VYPIŠTE] ... | 11 |
| Neví, bez odpovědi [NENABÍZEJTE] | 12 |

EB62.1 QA6 TREND SLIGHTLY MODIFIED

| | |
|-----|--|
| QC7 | Rád(a) bych se Vás zeptal(a) jak je pravděpodobné, že byste se zúčastnil(a) referenda o přijetí textu Evropské ústavy v České republice. Na škále od jedné do deseti, kde číslo 1 znamená, že byste se referenda určitě nezúčastnil(a) a číslo 10 znamená, že byste se referenda určitě zúčastnil(a) zvolte hodnotu, která nejlépe odpovídá Vašemu názoru. Hodnoty mezi 1 a 10 představují míru pravděpodobnosti, se kterou se referenda zúčastníte. |
|-----|--|

Předložte kartu QC7. Zapište číslo odpovědi.

(423-424)

| NEZÚČASTNIL(A) | | | | | ZÚČASTNIL(A) | | | | |
|----------------|---|---|---|---|--------------|---|---|---|----|
| 1 | 2 | 3 | 4 | 5 | 6 | 7 | 8 | 9 | 10 |

| | |
|----------------------------------|----|
| Neví, bez odpovědi [NENABÍZEJTE] | 11 |
|----------------------------------|----|

EB62.1 QA8 TREND SLIGHTLY MODIFIED

PRO VŠECHNY RESPONDENTY

| | |
|-----|--|
| QC8 | Do jaké míry souhlasíte s tím, že pokud všechny členské země přijmou Evropskou ústavu - Smlouvu o ústavě pro Evropu, fungování Evropské unie bude ...? Rozhodně souhlasíte, spíše souhlasíte, spíše nesouhlasíte nebo rozhodně nesouhlasíte? |
|-----|--|

Jedna odpověď v každém řádku.

| | | | | | |
|------------|----------|-------|-------|----------|-----------|
| Nabídněte. | Rozhodně | Spíše | Spíše | Rozhodně | Neví, bez |
|------------|----------|-------|-------|----------|-----------|

Eurobarometr 63.4

| | | | | | | | |
|-------|---|------------------|---|---|---|---|---|
| (425) | 1 | Demokratičtější | 1 | 2 | 3 | 4 | 5 |
| (426) | 2 | Efektivnější | 1 | 2 | 3 | 4 | 5 |
| (427) | 3 | Transparentnější | 1 | 2 | 3 | 4 | 5 |

EB63.4 NEW

| | | | | | | | |
|-----|--|--|--|--|--|--|--|
| QC9 | Do jaké míry souhlasíte s tím, že pokud všechny členské země přijmou Evropskou ústavu - Smlouvu o ústavě pro Evropu, Evropské unie bude ...? Rozhodně souhlasíte, spíše souhlasíte, spíše nesouhlasíte nebo rozhodně nesouhlasíte? | | | | | | |
|-----|--|--|--|--|--|--|--|

Jedna odpověď v každém řádku.

| | | | | | | |
|--|------------|----------|-------|-------|----------|-----------|
| | Nabídněte. | Rozhodně | Spíše | Spíše | Rozhodně | Neví, bez |
|--|------------|----------|-------|-------|----------|-----------|

| | | | | | | | |
|-------|---|------------------------------|---|---|---|---|---|
| (428) | 1 | Mít ve světě silnější pozici | 1 | 2 | 3 | 4 | 5 |
| (429) | 2 | Ekonomicky | 1 | 2 | 3 | 4 | 5 |
| (430) | 3 | Více sociálně zaměřená | 1 | 2 | 3 | 4 | 5 |

EB63.4 NEW

Nyní budeme hovořit o problematice Lisabonské agendy.

| | | | | | | | |
|-----|--|--|--|--|--|--|--|
| QD1 | Jak hodnotíte současnou situaci v následujících oblastech? | | | | | | |
|-----|--|--|--|--|--|--|--|

Předložte kartu QD1.

| | | | | | | |
|--|------------|-------|-------|-------|-------|-----------|
| | Nabídněte. | Velmi | Spíše | Spíše | Velmi | Neví, bez |
|--|------------|-------|-------|-------|-------|-----------|

| | | | | | | | |
|-------|---|--|---|---|---|---|---|
| (431) | 1 | Situace české ekonomiky | 1 | 2 | 3 | 4 | 5 |
| | 2 | Situace evropské ekonomiky | 1 | 2 | 3 | 4 | 5 |
| (432) | 3 | Zaměstnanost v České republice | 1 | 2 | 3 | 4 | 5 |
| (433) | 4 | Životní prostředí v České republice | 1 | 2 | 3 | 4 | 5 |
| (434) | 5 | Situace sociálního zabezpečení v České republice | 1 | 2 | 3 | 4 | 5 |
| (435) | 6 | Kvalita Vašeho života | 1 | 2 | 3 | 4 | 5 |
| (436) | 7 | Vaše finanční situace | 1 | 2 | 3 | 4 | 5 |
| (437) | | | | | | | |

EB62.1 QB1

| | | | | | | | |
|-----|---|--|--|--|--|--|--|
| QD2 | Pro každou z následujících oblastí prosím řekněte, zda si myslíte že situace v České republice je lepší nebo horší v porovnání se situací v ostatních zemích Evropské unie. | | | | | | |
|-----|---|--|--|--|--|--|--|

Předložte kartu QD2.

| | | | | | | | |
|--|------------|-------------------------|------------------------|------------------------|-------------------------|---|---|
| | Nabídněte. | MNO HEM LEP ŠÍ | SPIŠ E LEP ŠÍ | SPIŠ E HOR ŠÍ | URČ ITĚ HOR ŠÍ | Stejn á [NE NABÍ ZEJT E] | Neví, bez odpo vědi [NE NABÍ ZEJT E] |
|--|------------|-------------------------|------------------------|------------------------|-------------------------|---|---|

| | | | | | | | | |
|-------|---|--|---|---|---|---|---|---|
| (438) | 1 | Situace české ekonomiky | 1 | 2 | 3 | 4 | 5 | 6 |
| (439) | 2 | Zaměstnanost v České republice | 1 | 2 | 3 | 4 | 5 | 6 |
| (440) | 3 | Životní prostředí v České republice | 1 | 2 | 3 | 4 | 5 | 6 |
| (441) | 4 | Situace sociálního zabezpečení v České republice | 1 | 2 | 3 | 4 | 5 | 6 |
| (442) | 5 | Vzdělávací systém | 1 | 2 | 3 | 4 | 5 | 6 |
| (443) | 6 | Kvalita života v České republice | 1 | 2 | 3 | 4 | 5 | 6 |

EB62.1 QB2 TREND MODIFIED

| | |
|-----|--|
| QD3 | Bude podle Vašeho názoru za pět let situace v těchto oblastech lepší nebo horší v porovnání s tím, jaká je dnes? |
|-----|--|

Ponechte kartu QD2.

| | | | | | | | |
|--|------------|-------------------------|------------------------|------------------------|-------------------------|---|---|
| | Nabídněte. | MNO HEM LEP ŠÍ | SPIŠ E LEP ŠÍ | SPIŠ E HOR ŠÍ | URČ ITĚ HOR ŠÍ | Stejn á [NE NABÍ ZEJT E] | Neví, bez odpo vědi [NE NABÍ ZEJT E] |
|--|------------|-------------------------|------------------------|------------------------|-------------------------|---|---|

| | | | | | | | | |
|-------|---|--|---|---|---|---|---|---|
| (444) | 1 | Situace české ekonomiky | 1 | 2 | 3 | 4 | 5 | 6 |
| (445) | 2 | Situace evropské ekonomiky | 1 | 2 | 3 | 4 | 5 | 6 |
| (446) | 3 | Zaměstnanost v České republice | 1 | 2 | 3 | 4 | 5 | 6 |
| (447) | 4 | Životní prostředí v České republice | 1 | 2 | 3 | 4 | 5 | 6 |
| (448) | 5 | Situace sociálního zabezpečení v České republice | 1 | 2 | 3 | 4 | 5 | 6 |
| (449) | 6 | Kvalita Vašeho života | 1 | 2 | 3 | 4 | 5 | 6 |

EB62.1 QB3

| | |
|-----|---|
| QD4 | Řekl(a) byste, že úroveň kvality života v Evropě je v současné době lepší nebo horší než v ...? |
|-----|---|

Ponechte kartu QD2.

| | Nabídněte. | MNO HEM LEP ŠÍ | SPIŠ E LEP ŠÍ | SPIŠ E HOR ŠÍ | URČ ITĚ HOR ŠÍ | Stejn á [NE NABÍ ZEJT E] | Neví, bez odpo vědi [NE NABÍ ZEJT E] |
|--|------------|-------------------------|------------------------|------------------------|-------------------------|---|---|
|--|------------|-------------------------|------------------------|------------------------|-------------------------|---|---|

| | | | | | | | | |
|-------|---|------------------------------|---|---|---|---|---|---|
| (450) | 1 | Spojených státech amerických | 1 | 2 | 3 | 4 | 5 | 6 |
| (451) | 2 | Japonsku | 1 | 2 | 3 | 4 | 5 | 6 |
| (452) | 3 | Číně | 1 | 2 | 3 | 4 | 5 | 6 |
| (453) | 4 | Indii | 1 | 2 | 3 | 4 | 5 | 6 |

EB62.1 QB4

QD5a Řekl(a) byste, že Evropská ekonomika si vede v současné době lépe, hůře, nebo stejně jako ekonomika ...?

Nabídněte. Předložte kartu QD5a.

| | Nabídněte. | LÉPE | HŮŘE | STEJNĚ | Neví, bez |
|--|------------|------|------|--------|-----------|
|--|------------|------|------|--------|-----------|

| | | | | | | |
|-------|---|----------------------------|---|---|---|---|
| (454) | 1 | Spojených států amerických | 1 | 2 | 3 | 4 |
| (455) | 2 | Japonska | 1 | 2 | 3 | 4 |
| (456) | 3 | Číny | 1 | 2 | 3 | 4 |
| (457) | 4 | Indie | 1 | 2 | 3 | 4 |

EB62.1 QB5

QD5b Nabídnu Vám nyní několik oblastí lidské činnosti. Pro každý z nich mi, prosím řekněte, zda je v něm Evropská unie před Spojenými státy americkými, pozadu za nimi nebo na stejné úrovni jako Spojené státy americké.

Předložte kartu QD5b. Jedna odpověď v každém řádku.

| | Nabídněte. | Před | Pozadu | Na stejné | Neví, bez |
|--|------------|------|--------|-----------|-----------|
|--|------------|------|--------|-----------|-----------|

| | | | | | | |
|-------|---|-----------------------------|---|---|---|---|
| (458) | 1 | Vědecký výzkum | 1 | 2 | 3 | 4 |
| (459) | 2 | Lékařský výzkum | 1 | 2 | 3 | 4 |
| (460) | 3 | Ochrana životního prostředí | 1 | 2 | 3 | 4 |
| (461) | 4 | Technologické inovace | 1 | 2 | 3 | 4 |
| (462) | 5 | Systém zdravotnictví | 1 | 2 | 3 | 4 |

Eurobarometr 63.4

| | | | | | | |
|-------|----|---------------------------------------|---|---|---|---|
| (463) | 6 | Systém vzdělávání | 1 | 2 | 3 | 4 |
| (464) | 7 | Boj proti sociálním nerovnostem | 1 | 2 | 3 | 4 |
| (465) | 8 | Boj proti nezaměstnanosti | 1 | 2 | 3 | 4 |
| (466) | 9 | Boj proti diskriminaci | 1 | 2 | 3 | 4 |
| (467) | 10 | Podmínky zakládání společností, firem | 1 | 2 | 3 | 4 |

EB63.4 NEW

QD6 Globalizace trhu s sebou nese mnohačetné následky. Když slyšíte slovo globalizace, co Vás napadne jako první?

Nabídněte. Pouze jedna možná odpověď.

| | |
|--|-------|
| | (468) |
| Příležitosti pro české firmy otevřít nové pobočky, proniknout na nové trhy | 1 |
| Zahraniční investice v České republice | 2 |
| Přesun některých společností do zemí s levnější pracovní silou | 3 |
| Zvýšená konkurence pro české společnosti | 4 |
| Jiné [NENABÍZEJTE] [VYPIŠTE] ... | 5 |
| Neví, bez odpovědi [NENABÍZEJTE] | 6 |

EB62.1 QB10

QD7 Se kterým z následujících tvrzení souhlasíte více? Obecně lze říct, že společnost, která se přestěhuje ...

Nabídněte. Pouze jedna možná odpověď.

| | |
|---|-------|
| | (469) |
| nemá jinou možnost pokud se chce vyhnout svému zániku | 1 |
| to dělá proto, aby zvýšila svůj zisk | 2 |
| Neví, bez odpovědi [NENABÍZEJTE] | 3 |

EB63.4 NEW

QD8 Které z těchto opatření byste upřednostnil(a) pro zlepšení výkonnosti evropské ekonomiky?

Nabídněte. Maximálně 3 možné odpovědi.

| | |
|---|-----------|
| | (470-477) |
| Zvýšení povoleného počtu pracovních hodin v zaměstnání | 1, |
| Zlepšení vzdělávání a profesního školení | 2, |
| Investice do výzkumu a vývoje | 3, |
| Uspadnění procedury založení nové firmy | 4, |
| Efektivnější využívání energie | 5, |
| Investice do dopravní infrastruktury jakou představují dálnice, železnice, atd. | 6, |
| Jiné [NENABÍZEJTE] [VYPIŠTE] ... | 7, |
| Neví, bez odpovědi [NENABÍZEJTE] | 8, |

EB62.1 QB11 TREND SLIGHTLY MODIFIED

| | |
|-----|--|
| QD9 | Mohla by se Evropská unie podle Vašeho názoru v následujících pěti letech stát nejsilnější ekonomickou velmocí na světě? |
|-----|--|

Nabídněte. Pouze jedna možná odpověď.

| | |
|----------------------------------|-------|
| | (478) |
| Určitě ano | 1 |
| Pravděpodobně ano | 2 |
| Pravděpodobně ne | 3 |
| Určitě ne | 4 |
| Neví, bez odpovědi [NENABÍZEJTE] | 5 |

EB62.1 QB13

Nyní přejdeme k jinému tématu - inovacím.

| | |
|-----|---|
| QE1 | Do jaké míry Vás obecně přitahují inovativní produkty a služby? |
|-----|---|

Nabídněte. Pouze jedna možná odpověď.

| | |
|----------------------------------|-------|
| | (479) |
| Rozhodně přitahují | 1 |
| Spíše přitahují | 2 |
| Spíše nepřitahují | 3 |
| Rozhodně nepřitahují | 4 |
| Neví, bez odpovědi [NENABÍZEJTE] | 5 |

EB63.4 NEW

| | |
|-----|---|
| QE2 | V porovnání s Vašimi přáteli a rodinou, řekl(a) byste, že spíše...? |
|-----|---|

Nabídněte. Pouze jedna možná odpověď.

| | |
|--|-------|
| | (480) |
| Více tíhnete k pořízování inovativních produktů a služeb | 1 |
| Méně tíhnete k pořízování inovativních produktů a služeb | 2 |
| Tíhnete k pořízování inovativních produktů a služeb stejně jako Vaši přátelé a | 3 |
| Neví, bez odpovědi [NENABÍZEJTE] | 4 |

EB63.4 NEW

| | |
|-----|--|
| QE3 | Co pro Vás osobně znamená inovace? Vyvíjení nových produktů a služeb nebo vylepšování těch již existujících? |
|-----|--|

Nabídněte. Pouze jedna možná odpověď.

| | |
|-----------------------------------|-------|
| | (481) |
| Vyvíjení nových produktů a služeb | 1 |

| | |
|--|---|
| Vylepšování existujících produktů a služeb | 2 |
| Neví, bez odpovědi [NENABÍZEJTE] | 3 |

EB63.4 NEW

| | |
|-----|--|
| QE4 | Jak se obvykle zachováte, když je na trh uveden nový produkt či služba, které mohou nahradit to, čemu věříte a co pravidelně kupujete? |
|-----|--|

Nabídněte. Pouze jedna možná odpověď.

(482)

| | |
|--|---|
| Nepřestanete kupovat produkt nebo využívat službu, které věříte, a nový produkt, službu ani nevyzkoušíte | 1 |
| Co nejdříve nový produkt nebo službu alespoň jednou vyzkoušíte | 2 |
| Neví, bez odpovědi [NENABÍZEJTE] | 3 |

EB63.4 NEW

| | |
|-----|--|
| QE5 | Byl(a) byste ochoten(ochotna) nahradit produkt nebo službu, kterou již využíváte novým produktem nebo službou... |
|-----|--|

Nabídněte. Pouze jedna možná odpověď.

(483)

| | |
|---|---|
| I kdyby nový produkt nebo služba byly výrazně dražší | 1 |
| Pouze pokud by nový produkt nebo služba byla mírně dražší | 2 |
| Pouze pokud by nový produkt nebo služba byla stejně drahá | 3 |
| Nikdy bych nebyl(a) ochoten(ochotna) koupit si nový produkt nebo službu [NENABÍZEJTE] | 4 |
| Neví, bez odpovědi [NENABÍZEJTE] | 5 |

EB63.4 NEW

| | |
|-----|--|
| QE6 | Se kterými z těchto výroků souhlasíte? |
|-----|--|

Nabídněte. Rotujte - při každém rozhovoru změňte pořadí, ve kterém se ptáte na jednotlivé

(484-493)

| | |
|---|----|
| Inovativní produkty nebo služby jsou většinou jen technické hračky | 1, |
| Inovativní produkty nebo služby jsou módní záležitosti | 2, |
| Inovativní produkty nebo služby často usnadňují každodenní život | 3, |
| Společnost, která prodává nový nebo inovovaný produkt nebo službu tím zlepšuje image [imidž] všech svých produktů nebo služeb | 4, |
| Společnost, která neinovuje produkty a služby časem zanikne | 5, |
| Pořízení inovativního produktu nebo služby je pro spotřebitele riskantní | 6, |
| Výhody inovativních produktů a služeb jsou často zveličované | 7, |
| Inovace jsou nezbytné pro zlepšení ekonomického růstu | 8, |

| | |
|---------------------------------------|-----|
| Žádná z těchto možností [NENABÍZEJTE] | 9, |
| Neví, bez odpovědi [NENABÍZEJTE] | 10, |

EB63.4 NEW

| | |
|----|--|
| D1 | V politických záležitostech se hovoří o „levici“ a „pravici“. Kam byste zařadil své názory na této stupnici? |
|----|--|

Předložte kartu D1. Nenabízejte.

(495-496)

| | | | | | | | | | |
|--------|---|---|---|---|---------|---|---|---|----|
| LEVICE | | | | | PRAVICE | | | | |
| 1 | 2 | 3 | 4 | 5 | 6 | 7 | 8 | 9 | 10 |

| | |
|-----------|----|
| ODMÍTL(A) | 11 |
|-----------|----|

| | |
|----------------------------------|----|
| Neví, bez odpovědi [NENABÍZEJTE] | 12 |
|----------------------------------|----|

EB63.3 D1

| | |
|----|---------------------------|
| D7 | Jaký je Váš rodinný stav? |
|----|---------------------------|

Nabídněte. Předložte kartu D7. Pouze jedna možná odpověď.

(497-498)

| | |
|---|----|
| Ženatý, vdaná | 1 |
| Znovu ženatý, vdaná | 2 |
| Svobodný(á), v současnosti žijící s partnerem | 3 |
| Svobodný(á), nikdy nežil(a) s partnerem | 4 |
| Svobodný(á), dříve žil(a) s partnerem, nyní sám(sama) | 5 |
| Rozvedený(á) | 6 |
| Žijící odděleně | 7 |
| Vdova, vdovec | 8 |
| Jiné [NENABÍZEJTE] [VYPIŠTE] ... | 9 |
| Odmítl(a) [NENABÍZEJTE] | 10 |

EB63.3 D7

| | |
|----|--|
| D8 | Kolik Vám bylo let, když jste ukončil(a) své vzdělávání? Máme na mysli řádné, denní studium. |
|----|--|

Pokud stále studuje, запиšte odpověď "00". Pokud už nestuduje, запиšte kód 98, pokud neví (499-500)

| | |
|--|--|
| | |
|--|--|

EB63.3 D8

D10 Pohlaví:

| | |
|------|-------|
| | (501) |
| Muž | 1 |
| Žena | 2 |

EB63.3 D10

D11 Kolik je Vám let?

(502-503)

| | |
|--|--|
| | |
|--|--|

EB63.3 D11

Otázku D15B dotazujte pouze pokud respondent nevykonává žádnou placenou práci - odpověď

D15a Jaké je Vaše současné zaměstnání?

D15b Vykonával jste někdy v minulosti nějakou placenou práci? Jaké bylo Vaše poslední povolání?

| | (504-505) | (506-507) |
|--|-----------|-----------|
| | D15a | D15b |
| | SOUČASNÉ | POSLEDNÍ |
| NE-AKTIVNÍ | | |
| Stará se o běžné nákupy a domácnost nebo nemá žádné | 1 | |
| Student | 2 | |
| Nezaměstnaný(á) nebo přechodně nepracující | 3 | |
| V penzi nebo neschopný(á) práce kvůli nemoci | 4 | |
| SAMOSTATNĚ VÝDĚLEČNĚ ČINNÝ(Á) | | |
| Zemědělec | 5 | 5 |
| Rybář | 6 | 6 |
| Profesionál (právník, lékař, účetní, architekt, ...) | 7 | 7 |
| Vlastník prodejny, řemeslník nebo jiná samostatně | 8 | 8 |
| Majitel firmy, vlastník (úplný nebo společník) podniku | 9 | 9 |
| ZAMĚSTNANEC | | |
| Zaměstnaný profesionál (zaměstnaný lékař, právník, | 10 | 10 |
| Vrcholný management a ředitelé (generální ředitelé, | 11 | 11 |
| Střední management, jiní manažeři (vedoucí oddělení, | 12 | 12 |
| Zaměstnanec, pracující hlavně stacionárně (na jednom | 13 | 13 |
| Zaměstnanec, ne stacionární, ale na cestách (obchodní | 14 | 14 |
| Zaměstnanec, ne stacionární, ve službách (nemocnice, | 15 | 15 |
| Kontrolor | 16 | 16 |
| Kvalifikovaný dělník | 17 | 17 |
| Jiní (nekvalifikovaní) dělníci, služebnictvo | 18 | 18 |
| NIKDY NEVYKONÁVAL(A) ŽÁDNOU PLACENOU PRÁCI | | 19 |

EB63.3 D15a D15b

| | |
|--|---|
| D25 | Řekl(a) byste, že žijete... |
| Nabídněte. | |
| (508) | |
| Na venkově, na vesnici | 1 |
| V malém nebo středně velkém městě | 2 |
| Ve velkém městě | 3 |
| Neví, bez odpovědi [NENABÍZEJTE] | 4 |
| EB63.3 D25 | |
| | |
| D40a | Mohl(a) byste mi říci, kolik osob ve věku 15 a více let žije ve Vaší domácnosti včetně Vás? |
| Nabídněte.Zapište. | |
| (509-510) | |
| <input type="text"/> | |
| EB63.3 D40a | |
| D40b | Mohl(a) byste mi říci, kolik dětí mladších deseti let žije ve Vaší domácnosti? |
| Nabídněte.Zapište. | |
| (511-512) | |
| <input type="text"/> | |
| EB63.3 D40b | |
| D40c | Mohl(a) byste mi říci, kolik dětí ve věku 10 až 14 let žije ve Vaší domácnosti? |
| Nabídněte.Zapište. | |
| (513-514) | |
| <input type="text"/> | |
| EB63.3 D40c | |
| D41 | Narodil(a) jste se...? |
| Nabídněte. Předložte kartu D41. Pouze jedna možná odpověď. | |
| (515) | |
| v České republice | 1 |
| v jiné členské zemi Evropské unie | 2 |
| v Evropě, ale ne v členské zemi Evropské unie | 3 |
| v Asii, Africe nebo Latinské Americe | 4 |
| v Severní Americe, Japonsku nebo Oceánii | 5 |
| Odmítl(a) [NENABÍZEJTE] | 6 |
| EB63.3 D41 | |
| D42 | Který z těchto výroků nejlépe vystihuje Vaši situaci? |

Nabídněte. Předložte kartu D42. Pouze jedna možná odpověď.

| | (516) |
|---|-------|
| Oba rodiče se narodili v České republice | 1 |
| Jeden z rodičů se narodil v České republice, druhý se narodil v jiném | 2 |
| Oba rodiče se narodili v jiném státě Evropské unie | 3 |
| Jiná situace [NENABÍZEJTE] | 4 |
| Neví, odmítl(a) [NENABÍZEJTE] | 5 |

EB63.3 D42

D43a Je v domácnosti k dispozici pevná telefonní linka?

D43b Vlastníte mobilní telefon?

| | (517) | (518) |
|-----|-------------|-----------------|
| | D43a | D43b |
| | Pevná linka | Mobilní telefon |
| Ano | 1 | 1 |
| Ne | 2 | 2 |

EB63.3 D43a&b TREND MODIFIED

D44 Považujete se za ...?

Nenabízejte. Předložte kartu D44. Pouze jedna možná odpověď.

| | (519-520) |
|--|-----------|
| katolík | 1 |
| vyznavače pravoslaví | 2 |
| protestanta | 3 |
| vyznavače jiné křesťanské církve | 4 |
| Žida | 5 |
| muslima | 6 |
| síkha | 7 |
| buddhistu | 8 |
| hinduistu | 9 |
| ateistu | 10 |
| nevěřícího, agnostika | 11 |
| vyznavače jiného náboženství [NENABÍZEJTE] | 12 |
| Neví, bez odpovědi [NENABÍZEJTE] | 13 |

EB63.1 D44 TREND

D45 Jak často navštěvujete bohoslužby, náboženské obřady? Nemáme na mysli svatby ani pohřby.

Předložte kartu D45. Nabídněte. Pouze jedna možná odpověď.

(521)

| | |
|----------------------------------|---|
| Několikrát týdně | 1 |
| Jednou týdně | 2 |
| Jednou za měsíc | 3 |
| Jednou za 2-3 měsíce | 4 |
| Pouze o svátcích | 5 |
| Asi jednou za rok | 6 |
| Méně často | 7 |
| Nikdy | 8 |
| Neví, bez odpovědi [NENABÍZEJTE] | 9 |

EB63.1 D45 TREND

D46 Řekněte mi, prosím, zda máte v domácnosti...?

Předložte kartu D46. Nabídněte. Více možných odpovědí.

(522-531)

| | |
|--|-----|
| televizi | 1, |
| DVD přehrávač | 2, |
| hudební CD přehrávač | 3, |
| počítač | 4, |
| připojení k internetu | 5, |
| automobil | 6, |
| byt nebo dům, který již byl splacen | 7, |
| byt nebo dům, který si pronajímáte nebo který splácíte | 8, |
| žádná z těchto možností [NENABÍZEJTE] | 9, |
| Neví, bez odpovědi [NENABÍZEJTE] | 10, |

EB63.4 NEW

D47 Kolik týdnů v roce obvykle trávíte na dovolené mimo domov?

Předložte kartu. Nabídněte. Pouze jedna možná odpověď.

(532)

| | |
|----------------------------------|---|
| nikdy nečerpám dovolenou | 1 |
| méně než jeden týden v roce | 2 |
| jeden týden v roce | 3 |
| dva týdny v roce | 4 |
| tři týdny v roce | 5 |
| čtyři týdny v roce | 6 |
| více než čtyři týdny v roce | 7 |
| Neví, bez odpovědi [NENABÍZEJTE] | 8 |

EB63.4 NEW

D48a Jaký je Váš mateřský jazyk?

Nechte respondenta spontánně odpovědět. Nenabízejte. Zaznamenejte odpovědi. Více

| | (533-567) |
|----------------------------------|-----------|
| němčina | 1, |
| angličtina | 2, |
| arabština | 3, |
| bulharština | 4, |
| katalánština | 5, |
| čínština | 6, |
| chorvatština | 7, |
| dánština | 8, |
| španělština | 9, |
| estonština | 10, |
| finština | 11, |
| francouzština | 12, |
| řečtina | 13, |
| maďarština | 14, |
| italština | 15, |
| lotyština | 16, |
| litevština | 17, |
| lucemburština | 18, |
| maltština | 19, |
| nizozemština, holandština | 20, |
| norština | 21, |
| polština | 22, |
| portugalština | 23, |
| rumunština | 24, |
| ruština | 25, |
| slovenština | 26, |
| slovinština | 27, |
| švédština | 28, |
| čeština | 29, |
| turečtina | 30, |
| irština, galština | 31, |
| baskičtina | 32, |
| znaková řeč | 33, |
| jiný jazyk [NENABÍZEJTE] | 34, |
| Neví, bez odpovědi [NENABÍZEJTE] | 35, |

EB55.1 Q2 TREND MODIFIED

D48b Jakým jazykem kromě své mateřštiny hovoříte natolik dobře, abyste v něm mohl(a) konverzovat?

D48c Jakým jazykem kromě své mateřštiny hovoříte natolik dobře, abyste v něm mohl(a) konverzovat?

D48d Jakým jazykem kromě své mateřštiny hovoříte natolik dobře, abyste v něm mohl(a) konverzovat?

Nenabízejte. Zaznamenejte odpovědi. Jedna odpověď v každém sloupci. Pokud respondent v
(568-569) (570-571) (572-573)

| | D48b | D48c | D48d |
|----------------|------------|------------|------------|
| | první cizí | druhý cizí | třetí cizí |
| německy | 1 | 1 | 1 |
| anglicky | 2 | 2 | 2 |
| arabsky | 3 | 3 | 3 |
| bulharsky | 4 | 4 | 4 |
| katalánsky | 5 | 5 | 5 |
| čínsky | 6 | 6 | 6 |
| chorvatsky | 7 | 7 | 7 |
| dánsky | 8 | 8 | 8 |
| španělsky | 9 | 9 | 9 |
| estonsky | 10 | 10 | 10 |
| finsky | 11 | 11 | 11 |
| francouzsky | 12 | 12 | 12 |
| řecky | 13 | 13 | 13 |
| maďarsky | 14 | 14 | 14 |
| italsky | 15 | 15 | 15 |
| lotyšsky | 16 | 16 | 16 |
| litevsky | 17 | 17 | 17 |
| lucembursky | 18 | 18 | 18 |
| maltsky | 19 | 19 | 19 |
| nizozemsky | 20 | 20 | 20 |
| norsky | 21 | 21 | 21 |
| polsky | 22 | 22 | 22 |
| portugalsky | 23 | 23 | 23 |
| rumunsky | 24 | 24 | 24 |
| rusky | 25 | 25 | 25 |
| slovensky | 26 | 26 | 26 |
| slovinsky | 27 | 27 | 27 |
| švédsky | 28 | 28 | 28 |
| česky | 29 | 29 | 29 |
| turecky | 30 | 30 | 30 |
| írsky, galsky | 31 | 31 | 31 |
| baskicky | 32 | 32 | 32 |
| znakovou řečí | 33 | 33 | 33 |
| jiným jazykem | 34 | 34 | 34 |
| žádným jazykem | 35 | | |

EB55.1 Q3 TREND MODIFIED

| | |
|------|---|
| D48e | Jakým dalším jazykem kromě své mateřštiny hovoříte natolik dobře, abyste v něm mohl(a) konverzovat? |
|------|---|

Nenabízejte. Zaznamenejte odpovědi. Více možných odpovědí.

(574-607)

| | |
|-----------|----|
| německy | 1, |
| anglicky | 2, |
| arabsky | 3, |
| bulharsky | 4, |

Eurobarometr 63.4

| | |
|---------------|-----|
| katalánsky | 5, |
| čínsky | 6, |
| chorvatsky | 7, |
| dánsky | 8, |
| španělsky | 9, |
| estonsky | 10, |
| finsky | 11, |
| francouzsky | 12, |
| řecky | 13, |
| maďarsky | 14, |
| italsky | 15, |
| lotyšsky | 16, |
| litevsky | 17, |
| lucembursky | 18, |
| maltsky | 19, |
| nizozemsky | 20, |
| norsky | 21, |
| polsky | 22, |
| portugalsky | 23, |
| rumunsky | 24, |
| rusky | 25, |
| slovensky | 26, |
| slovinsky | 27, |
| švédsky | 28, |
| česky | 29, |
| turecky | 30, |
| írsky, galsky | 31, |
| baskicky | 32, |
| znakovou řečí | 33, |
| jiným jazykem | 34, |

EB55.1 Q3 TREND MODIFIED

Dotazujte pouze jazyky zmíněné v otázkách D48B, C a D.

D48f Jak dobře se dorozumíte...\\LIST\\?

Předložte kartu D48F se škálou. Jedna odpověď v každém řádku.

| | Nabídněte. | velmi | dobře | mám | Neví, bez |
|-------|--------------|-------|-------|-----|-----------|
| (608) | 1 německy | 1 | 2 | 3 | 4 |
| (609) | 2 anglicky | 1 | 2 | 3 | 4 |
| (610) | 3 arabsky | 1 | 2 | 3 | 4 |
| (611) | 4 bulharsky | 1 | 2 | 3 | 4 |
| (612) | 5 katalánsky | 1 | 2 | 3 | 4 |
| (613) | 6 čínsky | 1 | 2 | 3 | 4 |
| (614) | 7 chorvatsky | 1 | 2 | 3 | 4 |
| (615) | 8 dánsky | 1 | 2 | 3 | 4 |

Eurobarometr 63.4

| | | | | | | |
|-------|----|---------------|---|---|---|---|
| (616) | 9 | španělsky | 1 | 2 | 3 | 4 |
| (617) | 10 | estonsky | 1 | 2 | 3 | 4 |
| (618) | 11 | finsky | 1 | 2 | 3 | 4 |
| (619) | 12 | francouzsky | 1 | 2 | 3 | 4 |
| (620) | 13 | řecky | 1 | 2 | 3 | 4 |
| (621) | 14 | maďarsky | 1 | 2 | 3 | 4 |
| (622) | 15 | italsky | 1 | 2 | 3 | 4 |
| (623) | 16 | lotyšsky | 1 | 2 | 3 | 4 |
| (624) | 17 | litevsky | 1 | 2 | 3 | 4 |
| (625) | 18 | lucembursky | 1 | 2 | 3 | 4 |
| (626) | 19 | maltsky | 1 | 2 | 3 | 4 |
| (627) | 20 | nizozemsky | 1 | 2 | 3 | 4 |
| (628) | 21 | norsky | 1 | 2 | 3 | 4 |
| (629) | 22 | polsky | 1 | 2 | 3 | 4 |
| (630) | 23 | portugalsky | 1 | 2 | 3 | 4 |
| (631) | 24 | rumunsky | 1 | 2 | 3 | 4 |
| (632) | 25 | rusky | 1 | 2 | 3 | 4 |
| (633) | 26 | slovensky | 1 | 2 | 3 | 4 |
| (634) | 27 | slovinsky | 1 | 2 | 3 | 4 |
| (635) | 28 | švédsky | 1 | 2 | 3 | 4 |
| (636) | 29 | česky | 1 | 2 | 3 | 4 |
| (637) | 30 | turecky | 1 | 2 | 3 | 4 |
| (638) | 31 | írsky, galsky | 1 | 2 | 3 | 4 |
| (639) | 32 | baskicky | 1 | 2 | 3 | 4 |
| (640) | 33 | znakovou řečí | 1 | 2 | 3 | 4 |
| (641) | 34 | jiným jazykem | 1 | 2 | 3 | 4 |

EB54-LANG Q3a&b&c TREND MODIFIED

PROTOKOL O ROZHOVORU

P1 DATUM ROZHOVORU

(642-643)

 DEN

(644-645)

 MĚSÍC

EB63.3 P1

P2 ČAS ZAČÁTKU ROZHOVORU

(ZAPIŠTE VE 24 HODINOVÉM FORMÁTU)

(646-647)

 HOD

(648-649)

 MIN

EB63.3 P2

P3 DÉLKA ROZHOVORU (V MIN)

(650-652)

 MIN

EB63.3 P3

| | |
|------------|--|
| P4 | Počet osob přítomných při rozhovoru, včetně tazatele |
| | (653) |
| | Dva (tazatel a respondent) 1 |
| | Tři 2 |
| | Čtyři 3 |
| | Pět a více 4 |
| | EB63.3 P4 |
| P5 | Respondent spolupracoval |
| | (654) |
| | Výborně 1 |
| | Dobře 2 |
| | Průměrně 3 |
| | Špatně 4 |
| | EB63.3 P5 |
| P6 | Velikost místa bydliště |
| | Lokální kódy |
| | (655-656) |
| | <input type="text"/> |
| | EB63.3 P6 |
| P7 | Okres |
| | Lokální kódy |
| | (657-658) |
| | <input type="text"/> |
| | EB63.3 P7 |
| P8 | Město, obec |
| | (659-666) |
| | <input type="text"/> |
| | EB63.3 P8 |
| P9 | Číslo výběrového bodu |
| | (667-674) |
| | <input type="text"/> |
| | EB63.3 P9 |
| P10 | Číslo tazatele |
| | (675-682) |
| | <input type="text"/> |
| | EB63.3 P10 |

