

# EUROBAROMETER 63.4

DE PUBLIEKE OPINIE IN DE EUROPESE UNIE

## Voorjaar 2005

NATIONAAL RAPPORT

**BELGIË**

Deze opiniepeiling werd besteld en gecoördineerd door het Directoraat-generaal Pers en Communicatie.

Dit rapport is opgesteld voor de Vertegenwoordiging van de Europese Commissie in België.

Dit document vertegenwoordigt niet het standpunt van de Europese Commissie.

De interpretaties en opinies in dit document weerspiegelen enkel de standpunten van de auteurs.

<b>INLEIDING.....</b>	<b>4</b>
<b>HOOFDSTUK I. DE BELGEN EN DE POLITIEK.....</b>	<b>6</b>
<b>1. Belangstelling van de Belgen voor de politiek.....</b>	<b>6</b>
<b>2. Huidige situatie van het land en bekommernissen van de Belgen .....</b>	<b>7</b>
2.1. Levenskwaliteit en persoonlijke tevredenheid .....	7
2.2. De problemen waarmee België geconfronteerd wordt.....	9
<b>3. Verwachtingen van de Belgen voor de komende jaren .....</b>	<b>12</b>
3.1. Leven in het algemeen, financiële situatie van het gezin en beroepssituatie.....	12
3.2. Toestand van de economie en de tewerkstelling .....	13
<b>4. Vertrouwen van de Belgen in de instellingen en de werking van de democratie.....</b>	<b>14</b>
4.1. Algemeen overzicht.....	14
4.2. De nationale instellingen en de werking van de democratie in België.....	15
4.3. De Europese instellingen en de werking van de democratie in de Europese Unie.....	16
<b>5. Conclusie .....</b>	<b>17</b>
<b>HOOFDSTUK II. DE EUROPESE UNIE IN DE OGEN VAN DE BELGEN.....</b>	<b>18</b>
<b>1. Kennis van de Europese Unie, van haar beleid en haar instellingen .....</b>	<b>18</b>
1.1. Geraamde kennis en reële kennis .....	18
1.2. Informatiebronnen over de Europese Unie.....	21
1.3. De plaats van de Europese Unie in de media .....	23
<b>2. Imago van de Europese Unie bij de Belgen.....</b>	<b>25</b>
2.1. Wat de Europese Unie vertegenwoordigt voor de Belgen .....	25
2.2. De gevoelens die de Europese Unie oproept bij de Belgen.....	27
2.3. Voordeel van het feit dat België tot de Europese Unie behoort .....	28
<b>3. Perceptie van de rollen die de Europese Unie speelt .....</b>	<b>29</b>
3.1. Rol van de Europese Unie in het dagelijks leven van de Belgen .....	29
3.2. Rol van de Europese Unie op internationaal vlak .....	30
3.3. Belang van de Europese instellingen in het leven van de Europese Unie .....	32
<b>4. Conclusie .....</b>	<b>33</b>
<b>HOOFDSTUK III. DE BELGEN TEN OPZICHTE VAN HET EUROPEES INTEGRATIEPROCES .....</b>	<b>34</b>
<b>1. Verlangens en angsten met betrekking tot de opbouw van Europa .....</b>	<b>34</b>
<b>2. Houdingen van de Belgen ten opzichte van een nieuwe uitbreiding.....</b>	<b>36</b>
2.1. Algemene houding .....	36
2.2. Opinies met betrekking tot de aansluiting van Turkije bij de Europese Unie .....	38
<b>3. De Belgen en de euro.....</b>	<b>40</b>
<b>4. Reacties veroorzaakt door de Europese Grondwet.....</b>	<b>41</b>
4.1. Kennis en begrip van de Europese Grondwet .....	42
4.2. Argumenten voor en tegen van de Belgen .....	43

<b>5. Standpunten met betrekking tot de ontwikkeling van het buitenlands beleid en het veiligheids- en defensiebeleid .....</b>	<b>46</b>
5.1. Europees veiligheids- en defensiebeleid .....	46
5.2. Gemeenschappelijk buitenlands beleid .....	47
5.3. Te nemen maatregelen in het kader van een gemeenschappelijk buitenlands beleid en een Europees veiligheids- en defensiebeleid .....	48
<b>6. Rol van de Europese economie in de wereld .....</b>	<b>49</b>
6.1. Perceptie van de prestaties van de Europese economie.....	49
6.2. Gevoelens van de Belgen ten aanzien van de « mondialisering » van de handel.....	52
6.3. De Belgen en vreemde talen.....	53
<b>7. Definitie van toekomstige prioriteiten voor de Europese Unie.....</b>	<b>54</b>
<b>8. Conclusie .....</b>	<b>55</b>
<b>CONCLUSIE .....</b>	<b>56</b>
<b>BIJLAGEN .....</b>	<b>58</b>
<b>1. Spécifications techniques .....</b>	<b>58</b>
<b>2. Questionnaire.....</b>	<b>61</b>

## INLEIDING

Golf 63.4 van de Standaard Eurobarometer vond plaats in het voorjaar van 2005, tussen 9 mei en 14 juni, in een Europese context die gekenmerkt werd door het verloop van het ratificatieproces van het Grondwettelijk Verdrag voor Europa. Tijdens de enquête verwierpen twee oprichtende Staten het Verdrag: Frankrijk en Nederland. De resultaten van de Franse en Nederlandse referenda stellen volgens de Staats- en regeringsleiders van de Europese Unie « de gehechtheid van de burgers aan de opbouw van Europa niet ter discussie en doen geen afbreuk aan de geldigheid van de voortzetting van het ratificatieproces ». Er wordt wel gesteld dat « de burgers uiting hebben gegeven aan hun bezorgdheid en ongerustheid en dat daarmee rekening moet worden gehouden » door een periode van bezinning in te lassen waarin een breed debat over de toekomst van de Europese Unie moet worden gevoerd<sup>1</sup>. De Eurobarometer 63.4 kadert in deze inspanning om een dialoog tot stand te brengen tussen de Europese burgers en de beslissingsorganen.

In het eerste deel van de Eurobarometer 63.4 worden de grote tendensen van de publieke opinie in de Europese Unie in het voorjaar van 2005 geïdentificeerd. Het is de bedoeling te bepalen of de Europese burgers belangstelling hebben voor de politiek en vertrouwen hebben in de nationale of Europese politieke instellingen. Als antwoord op andere vragen zeggen de Europese burgers of ze tevreden zijn over het leven dat ze leiden en welke momenteel hun grootste bekommernissen zijn. Tot slot maken ze een beknopte balans op van de voorbije jaren en delen ze hun verwachtingen op korte en middellange termijn mee.

In een tweede deel peilt de Eurobarometer 63.4 naar de huidige perceptie van de Europese burgers met betrekking tot de Europese Unie: het imago dat de Europese Unie in hun ogen uitstraalt, wat de Europese Unie voor hen vertegenwoordigt, en de gevoelens die de Europese Unie bij hen wekt. Tegelijkertijd worden de Europese burgers getest op hun reële kennis van de Europese Unie. Na deze evaluatie delen de Europese burgers hun favoriete informatiebronnen mee en geven ze aan in welke mate ze vertrouwen hebben in de media in het algemeen.

Tot slot nodigt de Eurobarometer 63.4 de Europese burgers uit om vooruit te kijken op de toekomst en uitleg te geven over hun verlangens en hun angsten met betrekking tot het Europees integratieproces. Om beurt geven de Europese burgers hun mening over een nieuwe uitbreiding, de euro, de Europese Grondwet en de invoering van een gemeenschappelijk buitenlands beleid en veiligheids- en defensiebeleid. Ter afsluiting van de enquête definiëren de Europese burgers prioriteiten voor de Europese Unie.

---

<sup>1</sup> Verklaring van de Staats- en regeringsleiders van de Lidstaten van de Europese Unie met betrekking tot de ratificatie van het Verdrag tot vaststelling van een Grondwet voor Europa – Europese Raad 16/17 juni 2005.

De vragenlijst van de Eurobarometer 63.4 werd voorgelegd aan een steekproef die representatief is voor de bevolking van elk van de 25 Lidstaten, maar ook van de twee landen waarvoor het toetredingsproces al aan de gang is (Bulgarije en Roemenië) en van de twee kandidaat-landen (Kroatië en Turkije). In België bestond deze steekproef uit 1000 personen ouder dan 15 jaar, waarvan 95 woonachtig in het Brussels Hoofdstedelijk Gewest, 584 in Vlaanderen en 321 in Wallonië. De antwoorden van deze respondenten worden gedetailleerd in het rapport hierna. Dit rapport bestaat uit drie hoofdstukken die – in de mate van het mogelijke – de structuur van de vragenlijst weerspiegelen: I. De Belgen en de politiek; II. De Europese Unie in de ogen van de Belgen; en III. De Belgen ten opzichte van het Europees integratieproces.

De resultaten van de Belgische respondenten worden vergeleken met de gemiddelde resultaten van de burgers van de 25 Lidstaten. Als er markante evoluties vastgesteld worden, dan wordt verwezen naar golf 62.0 van de Eurobarometer, uitgevoerd in het najaar van 2004. Tot slot zullen de nationale resultaten genuanceerd worden door sociodemografische of gewestelijke tendensen indien dit relevant blijkt.

## **HOOFDSTUK I. DE BELGEN EN DE POLITIEK**

### **1. Belangstelling van de Belgen voor de politiek**

De Eurobarometer 63.4 begint met een reeks vragen die betrekking hebben op de politiek en de belangstelling van de Belgen voor de politiek. Volgens hun antwoorden op vraag QA1<sup>2</sup> bespreken de meeste Belgen (64%) nu en dan – of zelfs vaak – politieke onderwerpen met hun vrienden. Hun belangstelling voor deze onderwerpen is evenwel minder uitgesproken dan het gemiddelde van de Europese burgers (71%). Op gewestelijk niveau bespreken de Brusselaars vaker politieke aangelegenheden met hun vrienden (77%) dan de Vlamingen (66%) en de Walen (58%). Vanuit sociodemografisch standpunt lijken de mannen (70%) meer geneigd om politieke kwesties te bespreken dan de vrouwen (59%). De belangstelling van de respondenten voor de politiek lijkt proportioneel te stijgen naarmate het studieniveau toeneemt, van 57% voor respondenten met een laag studieniveau tot 79% voor respondenten met een hoog studieniveau<sup>3</sup>. De socioprofessionele categorieën die de grootste belangstelling hebben voor de politiek, zijn de kaderleden (83%) en de bedienden (73%).

Bovendien illustreren de antwoorden op vraag QA2<sup>4</sup> de gedrevenheid waarmee de Belgen hun standpunten uitwisselen: 48% van de Belgen zegt zijn entourage te kunnen overtuigen om een standpunt in te nemen als hij daar werkelijk aan houdt. Op gewestelijk niveau lijken de Brusselaars er meer op uit om hun entourage achter hun standpunten te scharen (67%) dan de Walen (49%) en de Vlamingen (46%). Algemeen gesproken houden de stadsbewoners (56%) meer aan hun standpunten dan de inwoners van middelgrote steden of dorpen (45%). We wijzen er eveneens op dat de mannen (57%) het belangrijker vinden dan de vrouwen (42%) om hun gesprekspartners te overtuigen als ze aan hun standpunt houden.

---

<sup>2</sup> QA1 Wanneer u met vrienden bent, gebeurt het dan ... dat u de politiek bespreekt?

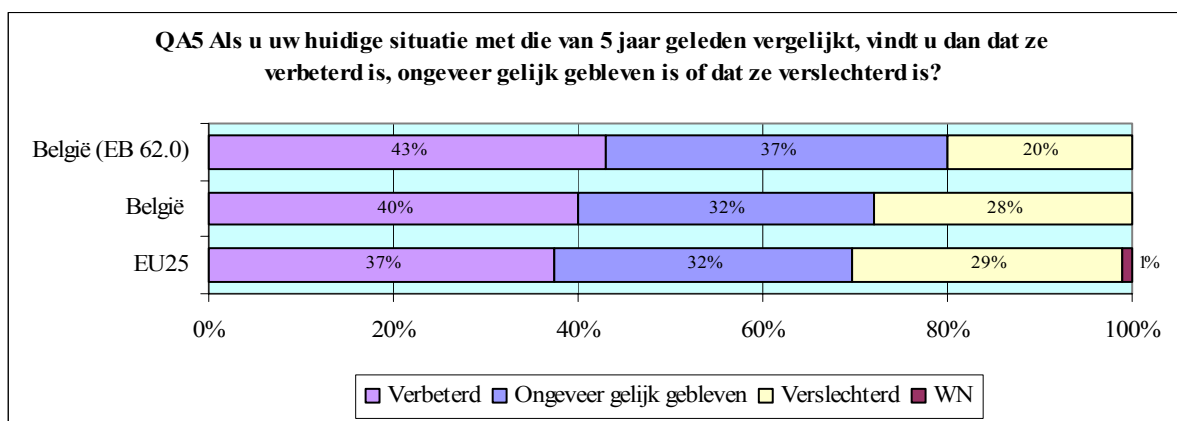
<sup>3</sup> Onder « hoog studieniveau » wordt verstaan voortgezette studies na de leeftijd van 20 jaar. Een « gemiddeld studieniveau » verwijst naar studies stopgezet rond 16-19 jaar, en een « laag studieniveau » verwijst naar studies stopgezet op 15 jaar.

<sup>4</sup> QA2 Wanneer u een opinie heeft waar u werkelijk aan houdt, is het u dan al overkomen vrienden, werkmakkers, relaties van deze opinie te overtuigen? Komt dit ... voor ?

## **2. Huidige situatie van het land en bekommernissen van de Belgen**

### **2.1. Levenskwaliteit en persoonlijke tevredenheid**

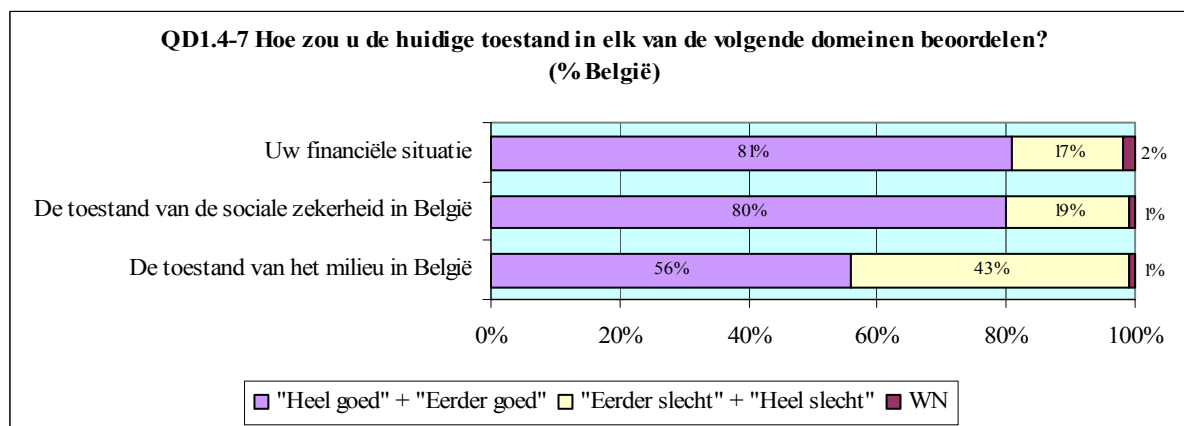
In de volgende vragen verzoekt de Eurobarometer 63.4. de Belgen om de balans van hun situatie op te maken. 72% van de Belgen zegt dat zijn situatie de voorbije vijf jaar verbeterd is of gelijk is gebleven.



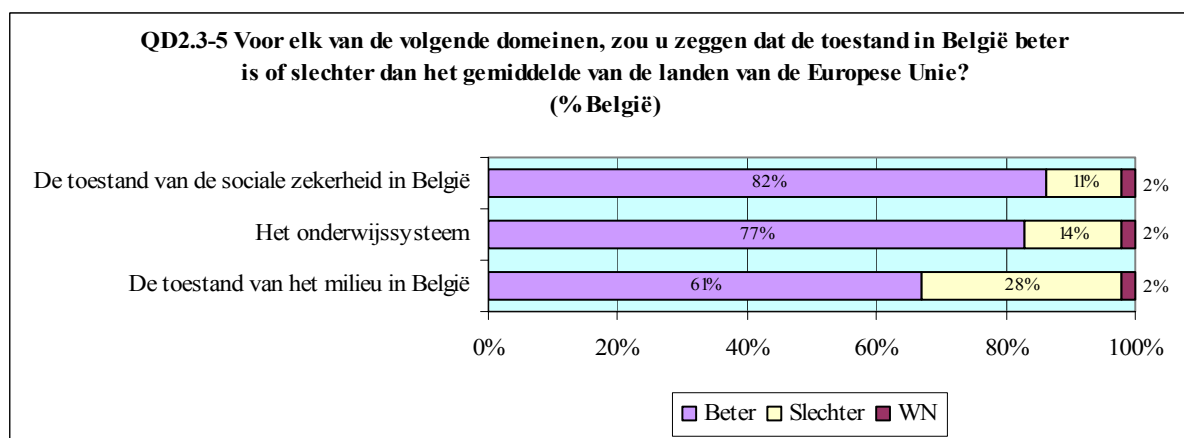
De Belgen vinden dat hun huidige levenskwaliteit goed is (91%) en ze zijn eerder tevreden over het leven dat ze leiden (89%), en zelfs meer tevreden dan zes maanden geleden (+6%). Op Europese schaal stellen we vast dat de Belgen meer dan het gemiddelde menen te genieten van een goede levenskwaliteit (+14%) en tevreden zijn over het leven dat ze leiden (+9%). Op sociodemografisch vlak is deze trend heel specifiek uitgesproken bij de 15- tot 24-jarigen (96%), de kaderleden (100%) en de respondenten met een hoog studieniveau (92%). Op gewestelijk niveau zijn de Vlamingen (92%) meer tevreden over het leven dat ze leiden dan de Brusselaars (86%) en de Walen (85%). In samenhang met deze resultaten stellen we vast dat inwoners van landelijke regio's (91%) meer tevreden zijn over het leven dat ze leiden dan de stadsbewoners (85%).<sup>5</sup>

<sup>5</sup> QD1.6 Hoe zou u de huidige toestand in elk van de volgende domeinen beoordelen? Uw levenskwaliteit  
QA3 Bent u algemeen gesproken... met het leven dat u leidt?

De Belgen verklaren meer specifiek dat hun financiële situatie goed is (81%) en dat ze in een land wonen dat een doeltreffende sociale zekerheid biedt (80%) en een goede toestand van het milieu verzekert (56%).<sup>6</sup>



Bovendien vinden de Belgen (84%) dat de levenskwaliteit in België beter is dan het gemiddelde van de landen van de Europese Unie. Zo zouden meer bepaald de sociale zekerheid (82%), het onderwijssysteem (77%) en de toestand van het milieu (61%) beter zijn in België.



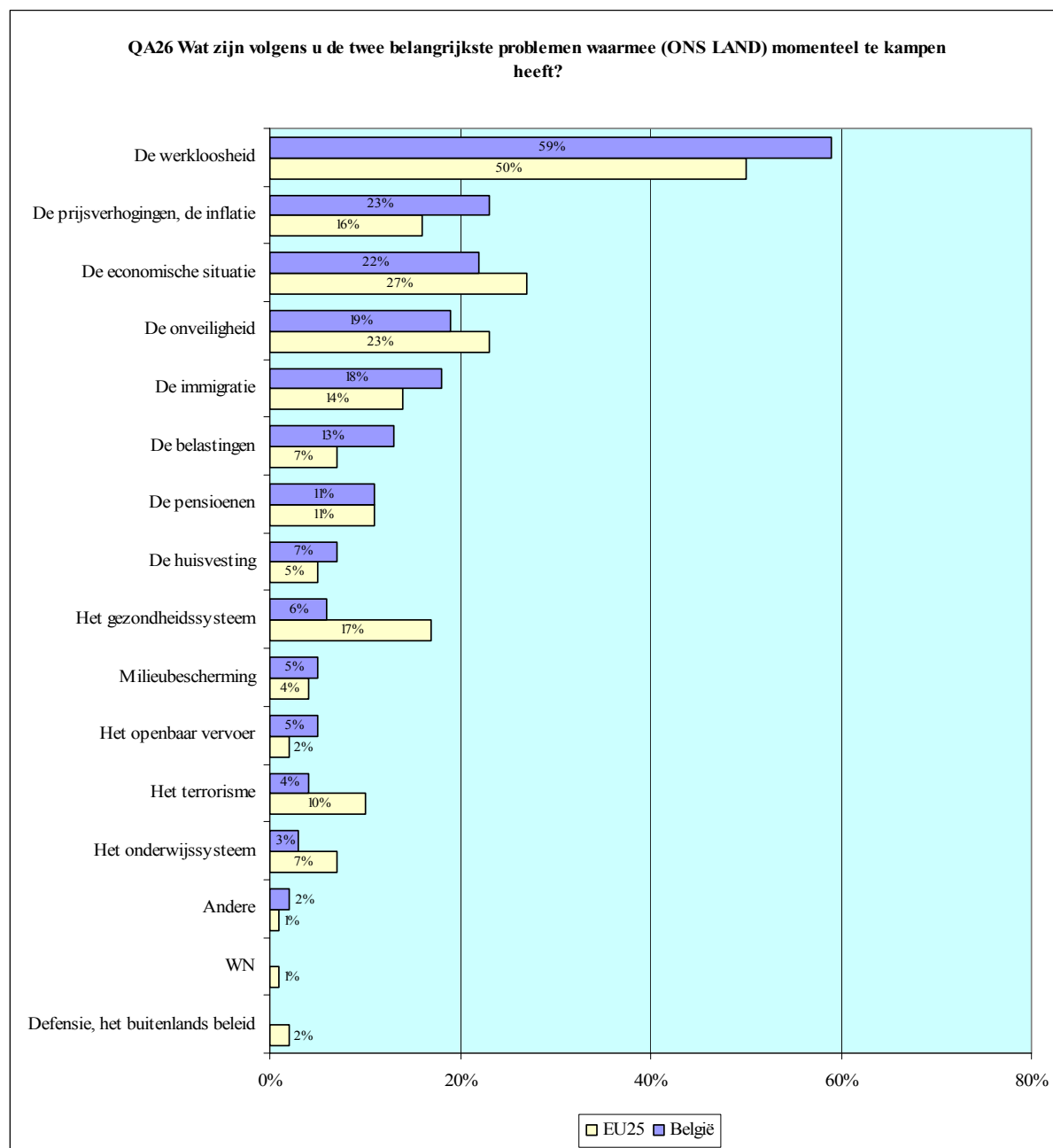
<sup>6</sup> QD1.4-7 Hoe zou u de huidige toestand in elk van de volgende domeinen beoordelen? De toestand van het milieu in België/ De toestand van de sociale zekerheid in België/ Uw levenskwaliteit/ Uw financiële situatie



## 2.2. De problemen waarmee België geconfronteerd wordt

Ze zijn dan wel positief over hun huidige situatie, maar de Belgen zijn er zich van bewust dat België geconfronteerd wordt met verschillende problemen, voornamelijk werkloosheid (59%). Vervolgens vermelden ze in dalende volgorde van belang: de inflatie (23%), de economische situatie (22%), de onveiligheid (19%), de immigratie (18%) en de pensioenen (11%). Sinds de vorige golf van de Eurobarometer is de ongerustheid van de Belgen over de werkloosheid (+4%) en de inflatie (+8%) toegenomen. Omgekeerd maken de Belgen zich nu minder zorgen over de economische situatie (-4%), de onveiligheid (-4%) en de pensioenen (-5%).

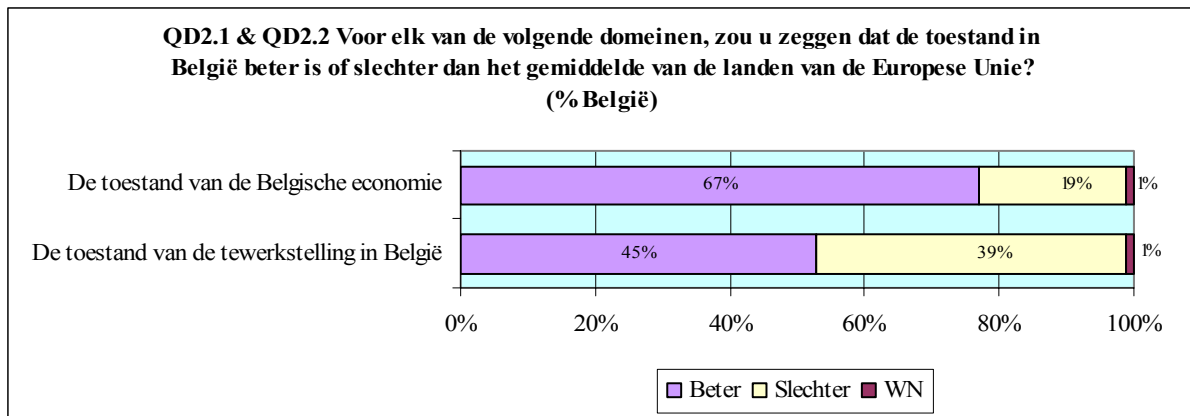
Op het niveau van de Europese Unie klagen de Belgen meer over werkloosheidsproblemen (+9%) en inflatie (+7%) dan het gemiddelde van de Europese burgers, maar ze lijken zich minder zorgen te maken over de economische situatie (-5%), de onveiligheid (-4%), het gezondheidssysteem (-9%), het terrorisme (-6%) en het onderwijssysteem (-4%).



Op gewestelijk niveau is de werkloosheid een groter probleem in Wallonië (64%) dan in Vlaanderen (57%) of in Brussel (56%). Het Brusselse gewest worden dan weer specifiek getroffen door huisvestingsproblemen (25%) en het Vlaamse gewest door immigratieproblemen (22%). Algemeen

stelt men vast dat in een landelijke omgeving de bezorgdheid over de werkloosheid (66%) en de economische situatie (26%) groter is dan in de grote steden (respectievelijk 56% en 14%).

De Belgen vinden de toestand van de tewerkstelling (84%) en van de economie (60%) in België dan wel slecht<sup>7</sup>, maar ze zijn toch van mening dat de toestand beter is dan het gemiddelde van de landen van de Europese Unie.



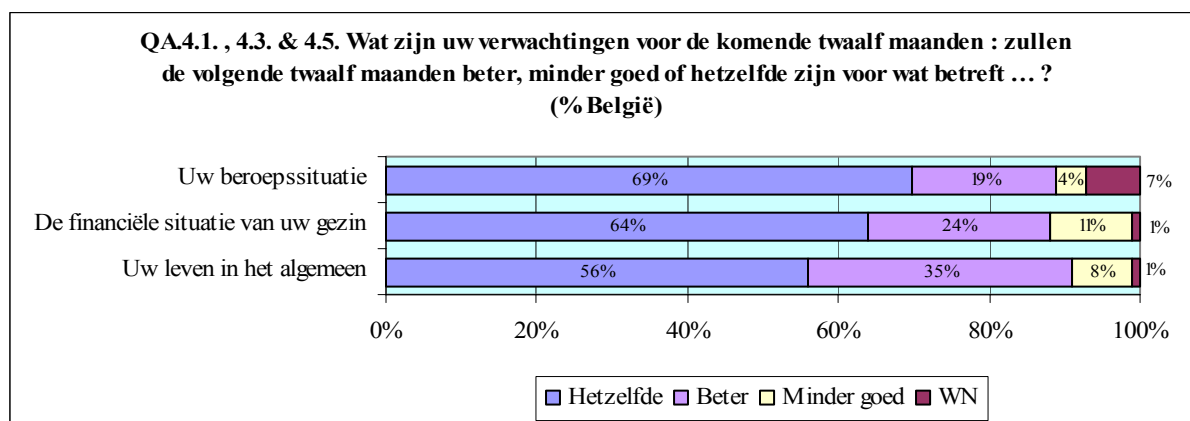
Op gewestelijk niveau denken het meest Walen dat de toestand van de tewerkstelling (94%) en de economie (66%) in België slecht is. De Vlamingen beoordelen de toestand van de economie (77%) en de tewerkstelling (56%) in België dan weer als beter dan het gemiddelde van de landen van de Europese Unie.

<sup>7</sup> QD1.3. Hoe zou u de huidige toestand in elk van de volgende domeinen beoordelen? De toestand van de tewerkstelling in België. QD1.1. Hoe zou u de huidige toestand in elk van de volgende domeinen beoordelen? De toestand van de Belgische economie.

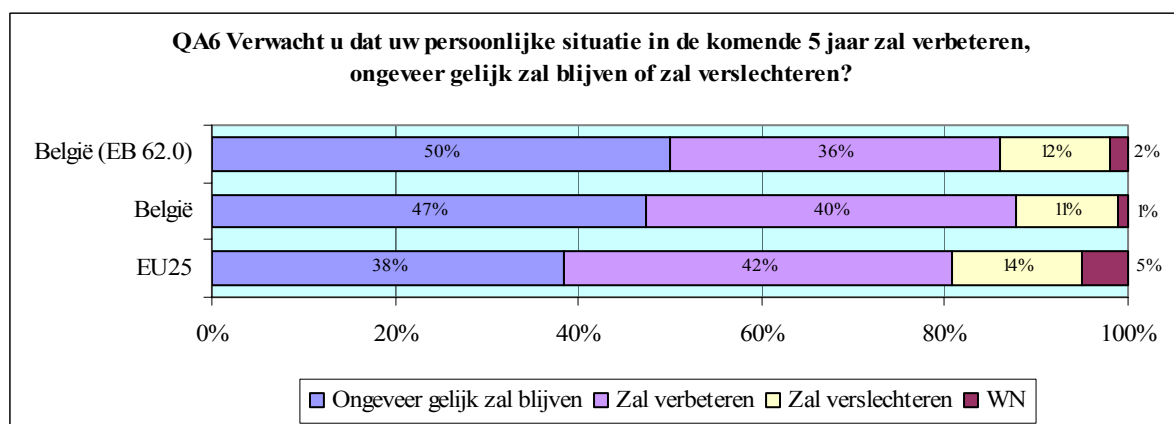
### 3. Verwachtingen van de Belgen voor de komende jaren

#### 3.1. Leven in het algemeen, financiële situatie van het gezin en beroepssituatie

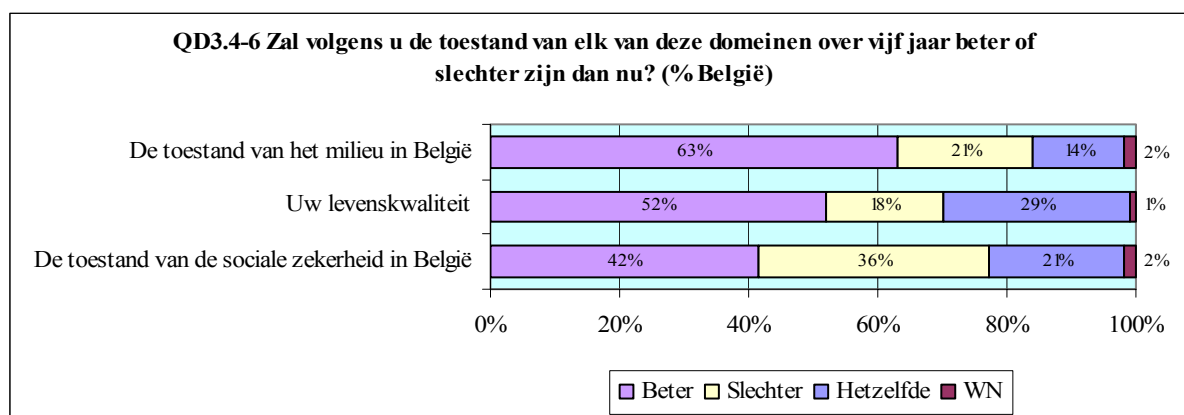
Als ze denken aan de nabije toekomst, verwachten de Belgen dat hun leven in het algemeen (56%), hun beroepssituatie (69%) en de financiële situatie van hun gezin (64%) niet zal veranderen.



Ook op middellange termijn denken de Belgen dat hun persoonlijke situatie ongewijzigd zal blijven (47%). Toch zijn de Belgen sinds het najaar van 2004 meer geneigd een verbetering van hun situatie te verwachten tijdens de komende vijf jaar (40%, hetzij +4%).

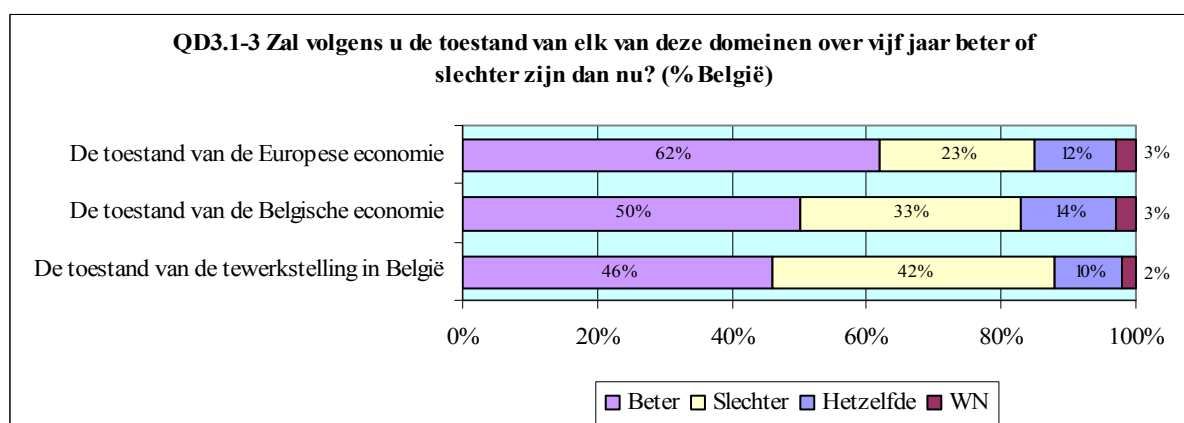


De Belgen hopen dan te genieten van een betere levenskwaliteit (52%) en ze hopen dat de toestand van het milieu (63%) en de toestand van de sociale zekerheid in België (42%) beter zullen zijn.



### 3.2. Toestand van de economie en de tewerkstelling

De verwachtingen die de Belgen formuleren met betrekking tot de toestand van hun land zijn verschillend op korte en op middellange termijn. De komende twaalf maanden zouden volgens de Belgen minder goed zijn wat de toestand van de tewerkstelling (52%) en de toestand van de Belgische economie (46%) betreft<sup>8</sup>. Maar de Belgen hopen dat de economische omstandigheden (50%) en de arbeidsmarkt in België (46%) over vijf jaar gunstiger zullen zijn. Algemeen zijn de Belgen minder pessimistisch dan zes maanden geleden over de toestand van hun land (tussen -6% en -10%). Tot slot denkt een meerderheid van de Belgen dat de toestand van de Europese economie de komende jaren zal verbeteren.



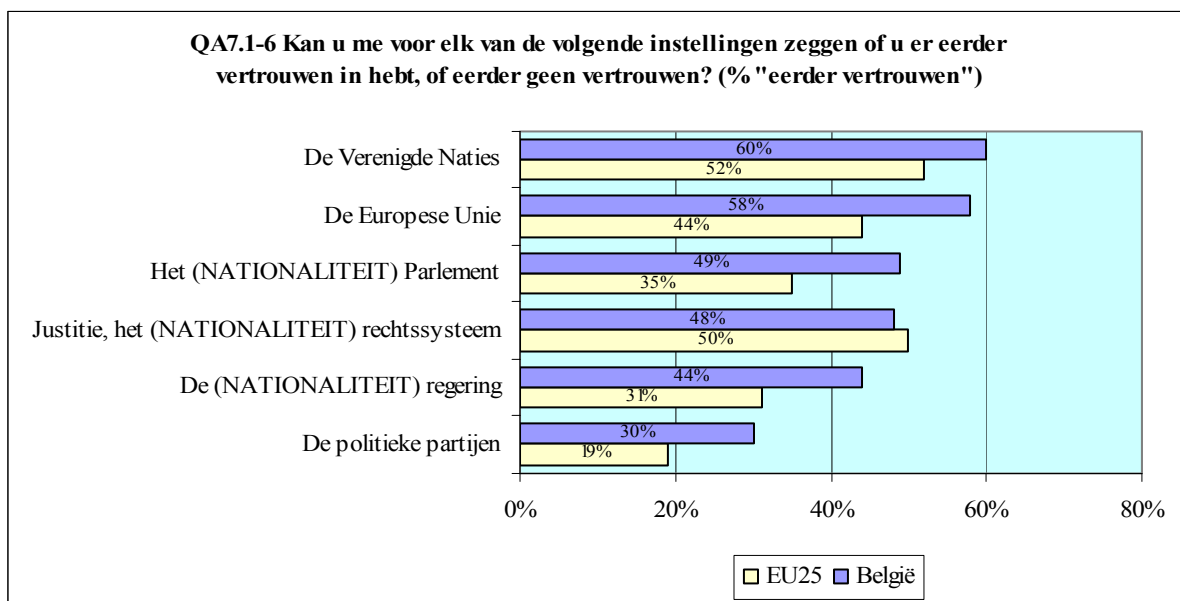
<sup>8</sup> QA4.2 Wat zijn uw verwachtingen voor de komende twaalf maanden: zullen de volgende twaalf maanden beter, minder goed of hetzelfde zijn voor wat betreft ... de economische situatie in België?

QA4.4 Wat zijn uw verwachtingen voor de komende twaalf maanden: zullen de volgende twaalf maanden beter, minder goed of hetzelfde zijn voor wat betreft ... de werkgelegenheid in België?

#### **4. Vertrouwen van de Belgen in de instellingen en de werking van de democratie**

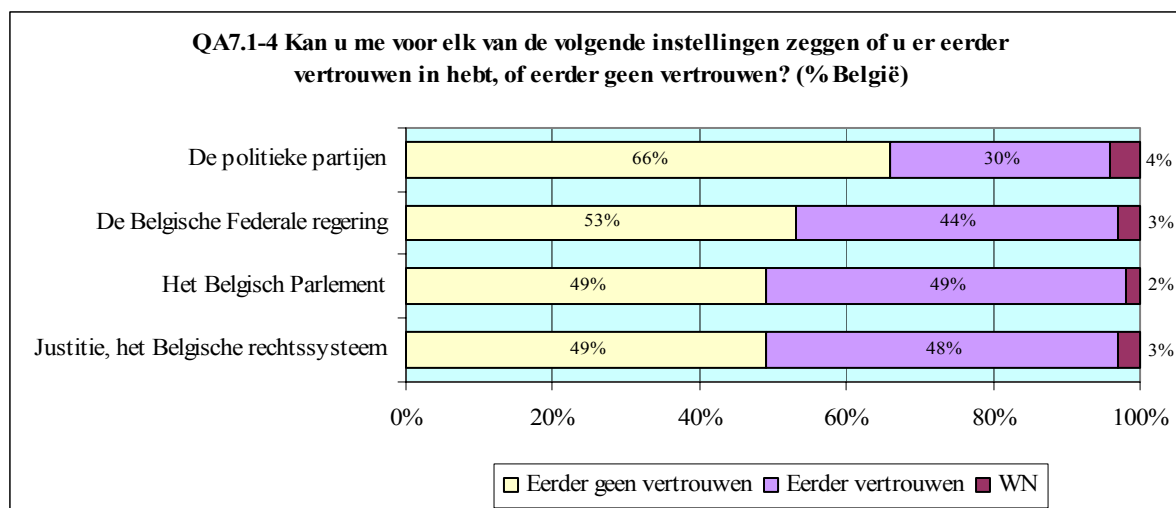
##### 4.1. Algemeen overzicht

Uit de eerste vragen van de Eurobarometer 63.4 blijkt dat de Belgen zich zorgen maken over de huidige situatie van het land, en meer bepaald over de werkloosheidsproblemen waarmee België geconfronteerd wordt. In de nabije toekomst zijn de Belgen des te minder optimistisch over de oplossing van deze problemen door de nationale politieke instellingen daar ze hier geen vertrouwen in hebben. Volgens de antwoorden op de vragen QA7.1-6 hebben de Belgen immers meer vertrouwen in de internationale instellingen, met name de Verenigde Naties (60%) en de Europese Unie (58%).

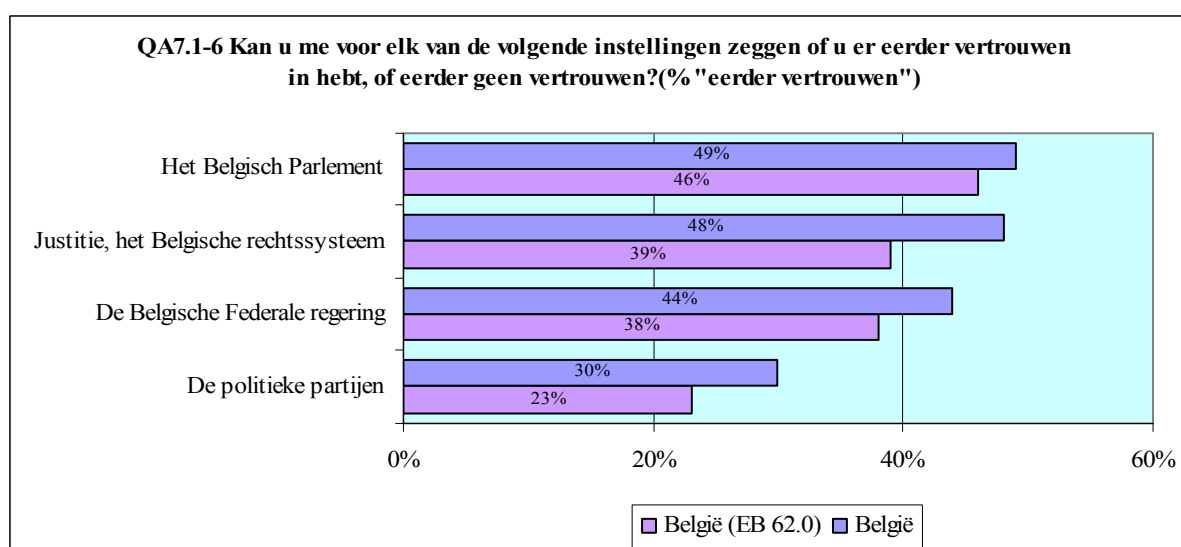


#### 4.2. De nationale instellingen en de werking van de democratie in België

De Belgen hebben meer bepaald geen vertrouwen in hun politieke partijen (66%) en hun Regering (53%). Hun meningen over het Belgisch Parlement en het Belgisch rechtssysteem zijn verdeeld.



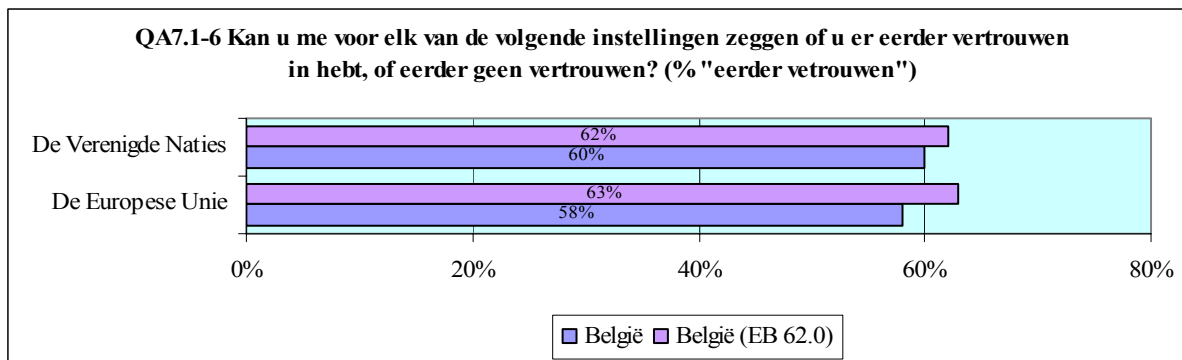
We stellen evenwel vast dat de Belgische politieke instellingen sinds de vorige golf van de Eurobarometer een deel van het vertrouwen van de Belgische burgers teruggewonnen hebben: +6% voor de Regering, +7% voor de politieke partijen, +9% voor het Parlement en +11% voor het rechtssysteem. Tot slot zijn de meeste Belgen (65%) ondanks hun weinige vertrouwen in hun nationale instellingen tevreden over de werking van de democratie in België<sup>9</sup>.



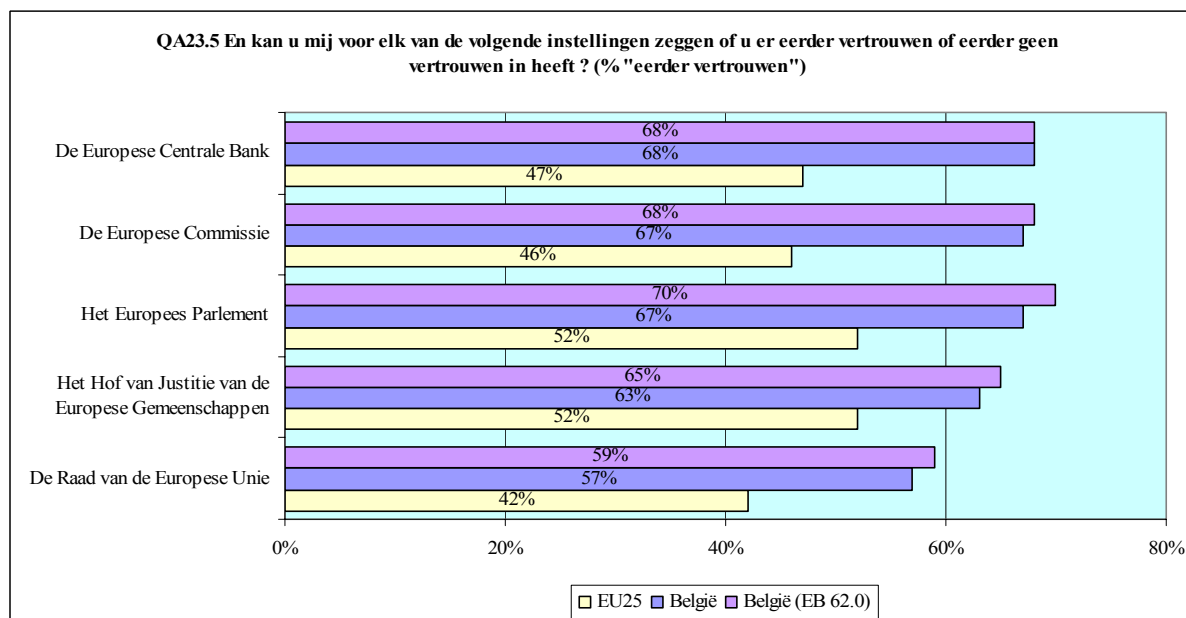
<sup>9</sup> QA34a Bent u algemeen gesproken... over de wijze waarop de democratie in België functioneert?

#### 4.3. De Europese instellingen en de werking van de democratie in de Europese Unie

De Belgen hebben dan wel meer vertrouwen in de internationale instellingen dan in hun nationale politieke instellingen, maar hun steun ten opzichte van de internationale instellingen is minder groot dan in het najaar van 2004: -5% voor de Europese Unie en -2% voor de Verenigde Naties.



Op Europese schaal zijn de Belgen meer geneigd vertrouwen te stellen in de Europese instellingen dan het gemiddelde (van +9 tot 15%). Onder de Europese instellingen zijn de Europese Centrale Bank (68%), de Europese Commissie (67%) en het Europees Parlement (67%) de instellingen die de Belgen het meest steunen. Sinds vorig najaar is het vertrouwen van de Belgen in de Europese Commissie, het Europees Parlement, het Hof van Justitie en de Raad van de Europese Unie met 1 tot 3% afgenomen.





Tot slot is 65% van de Belgen tevreden over de werking van de democratie in de Europese Unie. Sinds de vorige golf van de Eurobarometer is deze tevredenheidsindex met 5% gedaald<sup>10</sup>.

## **5. Conclusie**

➤ De voorbije vijf jaar is de situatie van de Belgen verbeterd (40%) of weinig geëvolueerd (32%). De Belgen zijn momenteel eerder tevreden over het leven dat ze leiden (89%) en over hun levenskwaliteit (91%). Over vijf jaar hopen de Belgen te genieten van een nog betere levenskwaliteit (52%), en ze verwachten dat hun persoonlijke situatie over vijf jaar niet veranderd (47%) of verbeterd (40%) zal zijn.

➤ De grootste bekommernissen van de Belgen zijn de toestand van de tewerkstelling (84%) en de toestand van de economie (64%) in België, die volgens hen slecht is. De Belgen beschouwen de werkloosheid (59%) immers als het grootste probleem waarmee België geconfronteerd wordt, gevolgd door de inflatie (23%) en de economische situatie (22%). Sinds het najaar van 2004 maken de Belgen zich meer zorgen over het probleem van de werkloosheid (+4%) en de inflatie (+8%) waarmee België geconfronteerd wordt, maar ze zijn minder ongerust over de economische situatie (-4%) die volgens hen beter is dan het gemiddelde van de landen van de Europese Unie (67%). De verwachtingen van de Belgen omtrent de toestand van de tewerkstelling (52%) en de economie (46%) in België, zijn pessimistisch voor de komende twaalf maanden. Op langere termijn hopen de Belgen evenwel dat de toestand van de economie (50%) en de toestand van de tewerkstelling in België (46%) beter zullen zijn.

➤ Hoewel ze wantrouwig blijven staan tegenover de nationale instellingen, geven de Belgen toch blijk van een groter vertrouwen dan in het najaar van 2004: +6% voor de Regering, +7% voor de politieke partijen, +9% voor het Parlement en +11% voor het rechtssysteem. De Belgen hebben meer vertrouwen in de internationale organisaties, zoals de Europese Unie (58%). Sinds het najaar van 2004 is het vertrouwen van de Belgen in de Europese Unie evenwel afgenomen (-5%). Onder de Europese instellingen die het meest vertrouwen wekken, vermelden de Belgen de Europese Centrale Bank (68%), de Europese Commissie (67%) en het Europees Parlement (67%). Tot slot zegt 65% van de Belgen - ondanks hun verdeelde houding ten aanzien van de nationale en Europese instellingen – tevreden te zijn over de werking van de democratie, zowel in België als in de Europese Unie.

---

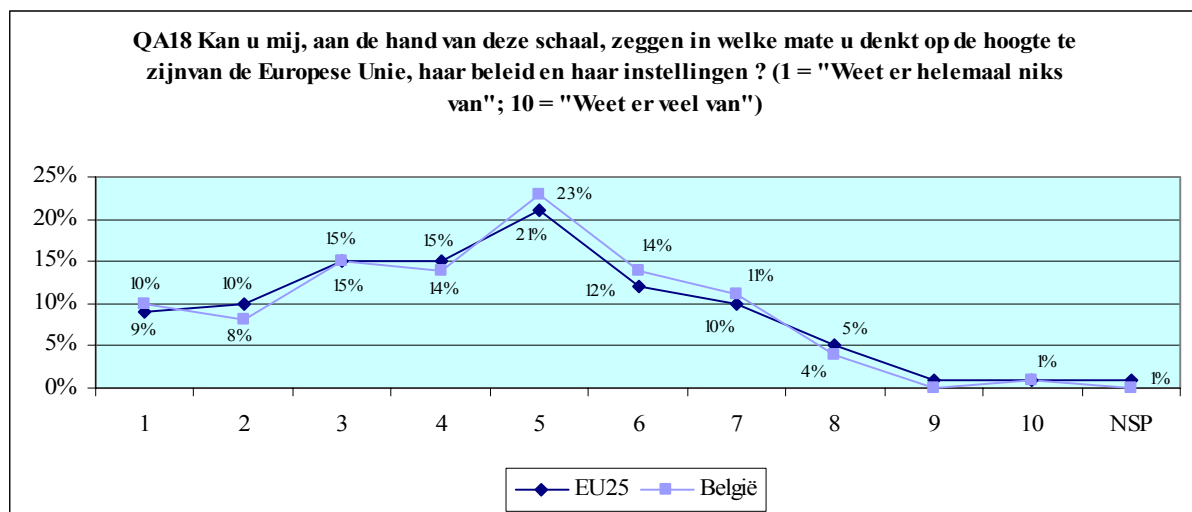
<sup>10</sup> QA34b Bent u algemeen gesproken ... over de manier waarop de democratie in de Europese Unie functioneert?

## **HOOFDSTUK II. DE EUROPESE UNIE IN DE OGEN VAN DE BELGEN**

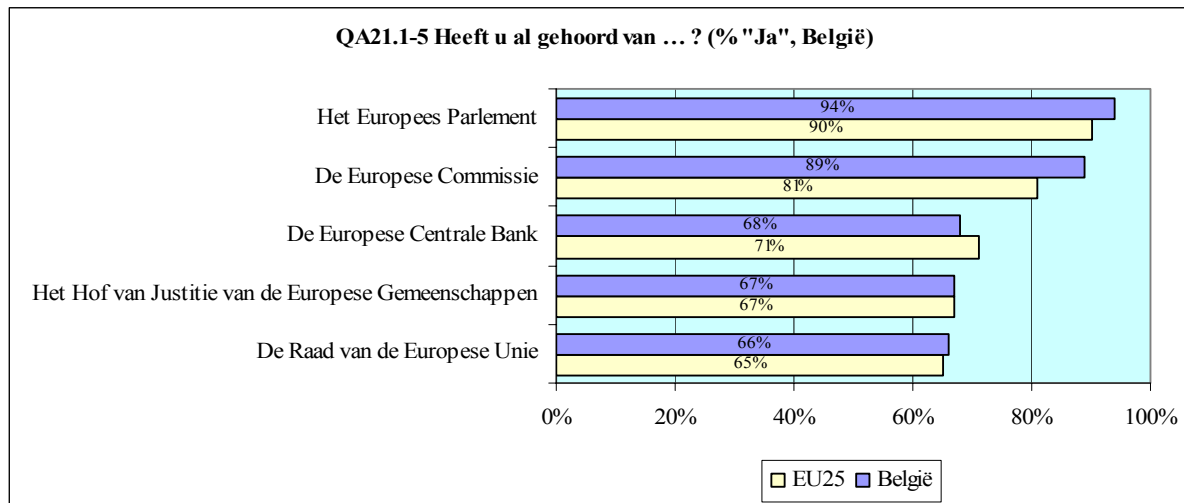
### **1. Kennis van de Europese Unie, van haar beleid en haar instellingen**

#### **1.1. Geraamde kennis en reële kennis**

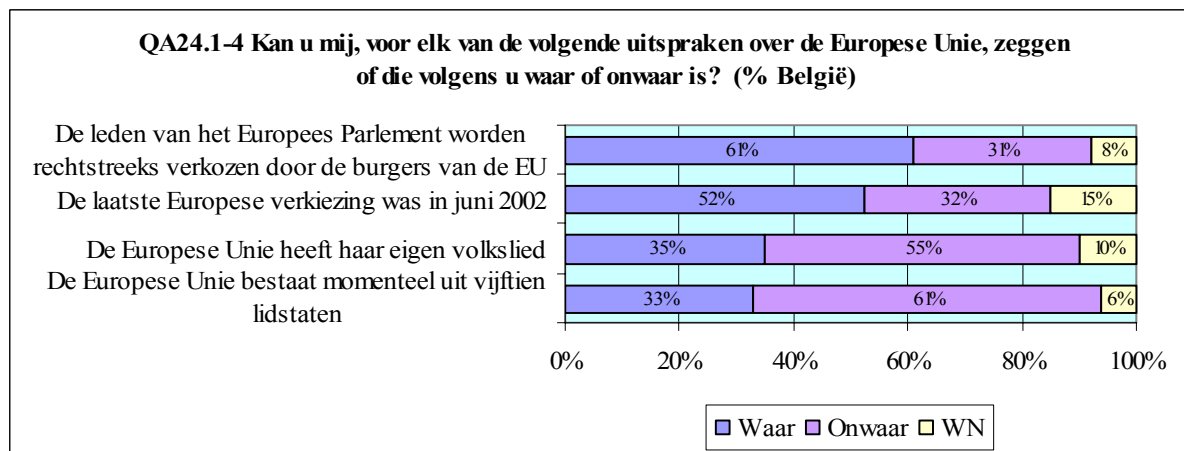
Na te hebben gepolst naar het algemeen klimaat van de publieke opinie in het voorjaar van 2005, wil de vragenlijst van de Eurobarometer 63.4 bepalen in welke mate de Belgen de Europese Unie, haar beleid en haar instellingen kennen. In een eerste fase is het de bedoeling aan de respondenten te vragen om zelf hun kennis te evalueren. Zo ramen de Belgen hun kennis van de Europese Unie, haar beleid en haar instellingen gemiddeld op 4,5 (op een schaal van 1 « weet er helemaal niks van » tot 10 « weet er veel van »). Deze raming is stabiel gebleven sinds de vorige golf van de Eurobarometer (4,58) en benadert het Europees gemiddelde (4,4).



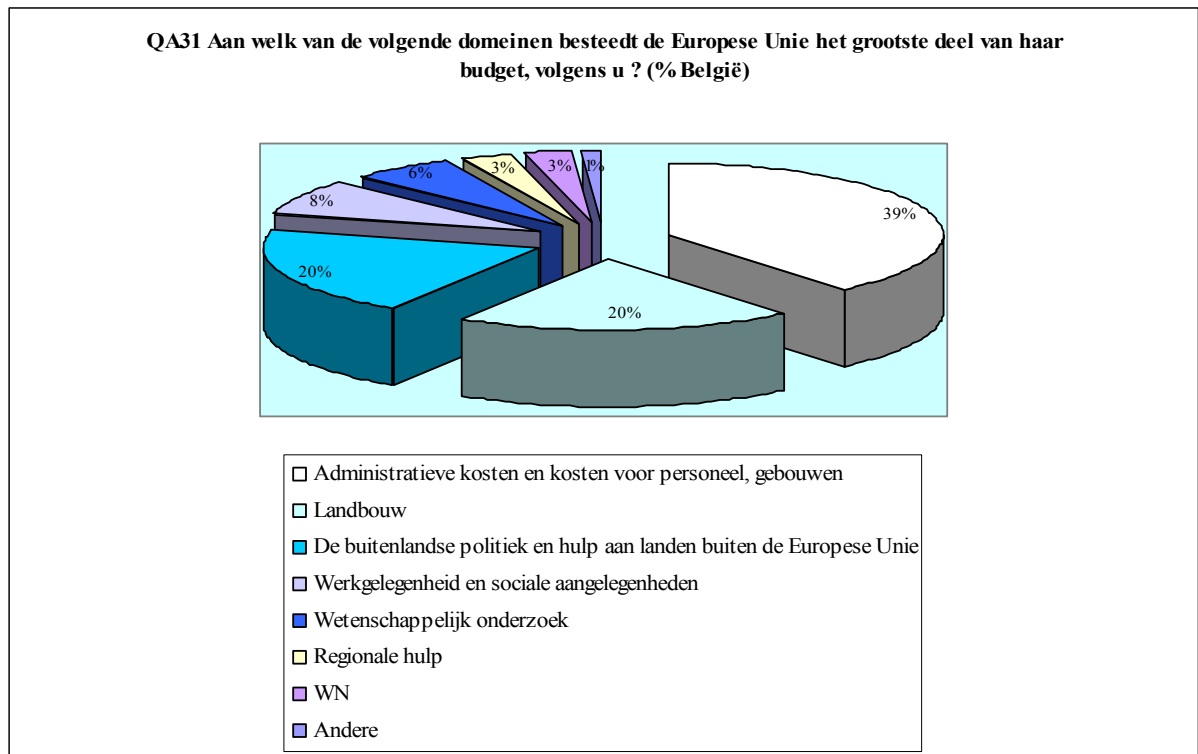
Als antwoord op de vragen QA21.1-5 geven de Belgen bovendien aan dat ze vertrouwd zijn met de Europese instellingen, en dan voornamelijk met het Europees Parlement (94%) en de Europese Commissie (89%).



In een tweede fase hebben de enquêteurs aan de Belgische respondenten een reeks uitspraken voorgelegd die als waar of onwaar moesten worden aangeduid, om te bepalen hoe het zit met hun reële kennis van de Europese Unie. Na deze test blijkt dat een meerderheid van de Belgen denkt dat de leden van het Europees Parlement rechtstreeks worden verkozen door de burgers van de Europese Unie (61%) en dat de laatste Europese verkiezingen plaatsvonden in 2002 (52%). De Belgen hebben echter de uitspraken dat de Europese Unie momenteel bestaat uit vijftien Lidstaten (61%) en dat de Europese Unie haar eigen volkslied heeft (55%) onwaar verklaard. Gemiddeld gaven de Belgische respondenten dus 47% juiste en 43% verkeerde antwoorden.

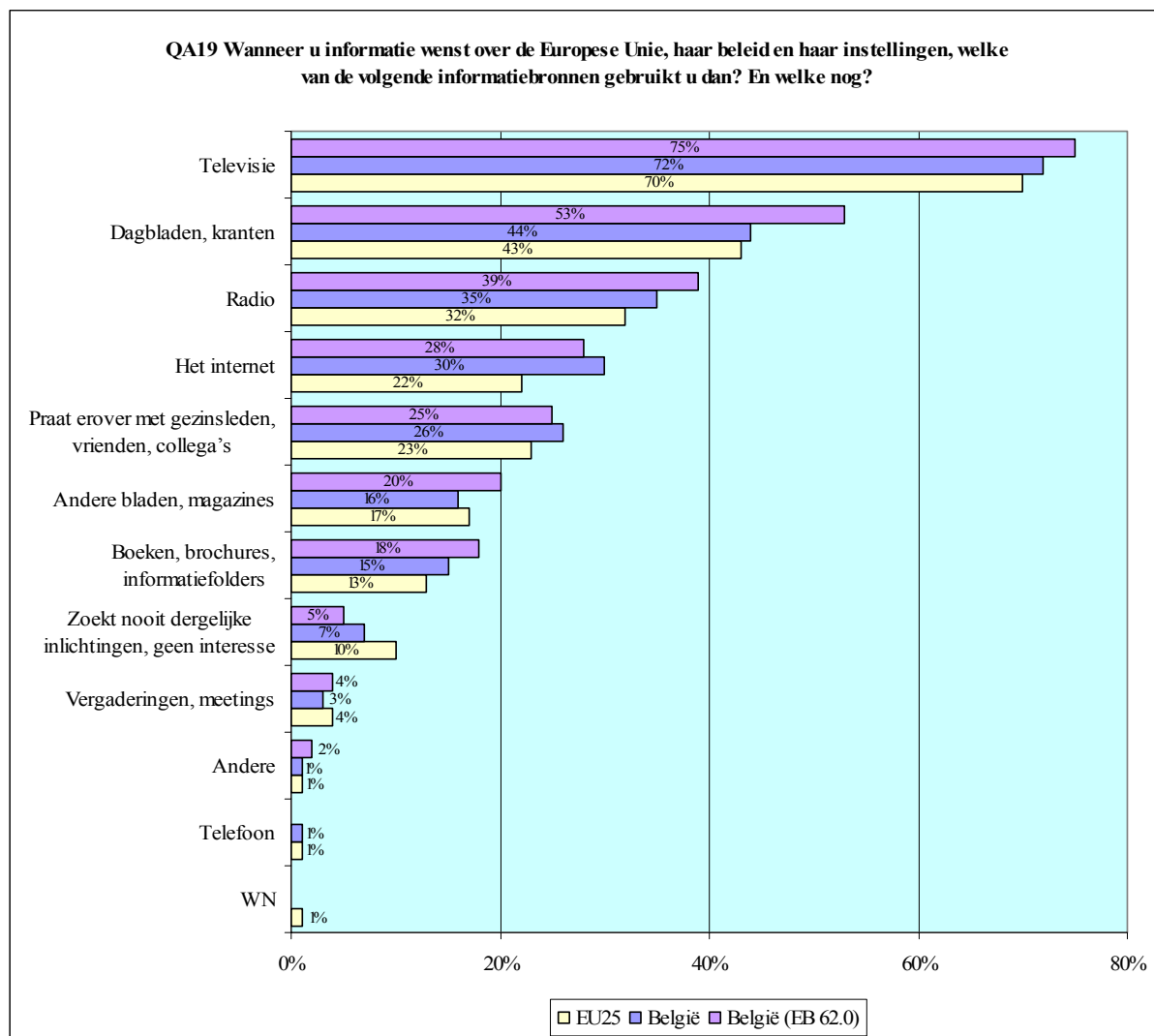


Tot slot hebben de enquêteurs in vraag QA31 samen met de Belgen een bijkomend Europees thema aangesneden, met name het budgettair beleid van de Europese Unie. Volgens de Belgen besteedt de Europese Unie het grootste deel van haar budget aan de betaling van administratieve kosten en kosten voor personeel en gebouwen (39%), aan hulp aan landen buiten de Europese Unie (20%) en aan het gemeenschappelijk landbouwbeleid (20%).



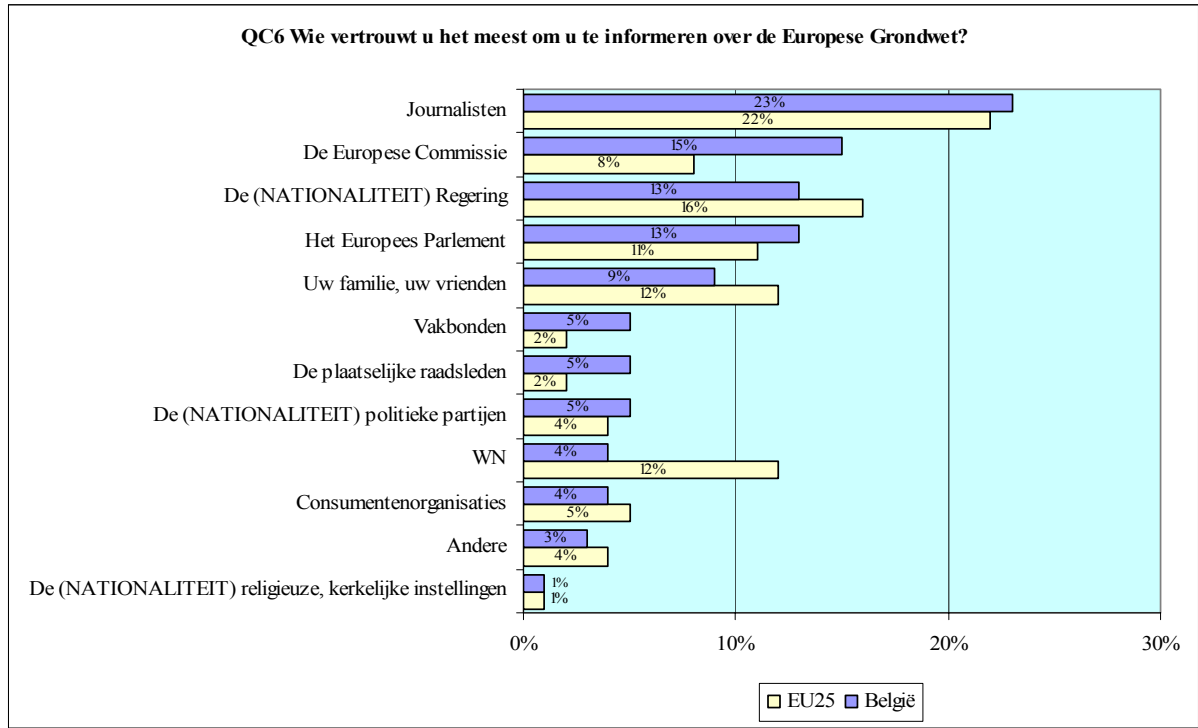
## 1.2. Informatiebronnen over de Europese Unie

Volgens hun antwoorden op vraag QA19 informeren de Belgen zich voornamelijk over de Europese Unie door naar televisie te kijken (72%), door dagbladen te lezen (44%) of door te luisteren naar de radio (35%). Ze gebruiken ook steeds meer het Internet (30%) om informatie in te winnen over de Europese Unie. 96% van de Belgen zegt er bovendien voorstander van te zijn dat op school aan de kinderen wordt aangeleerd hoe de instellingen van de Europese Unie werken<sup>11</sup>. Slechts 7% van de Belgen zegt geen belangstelling te hebben voor informatie over de Europese Unie.



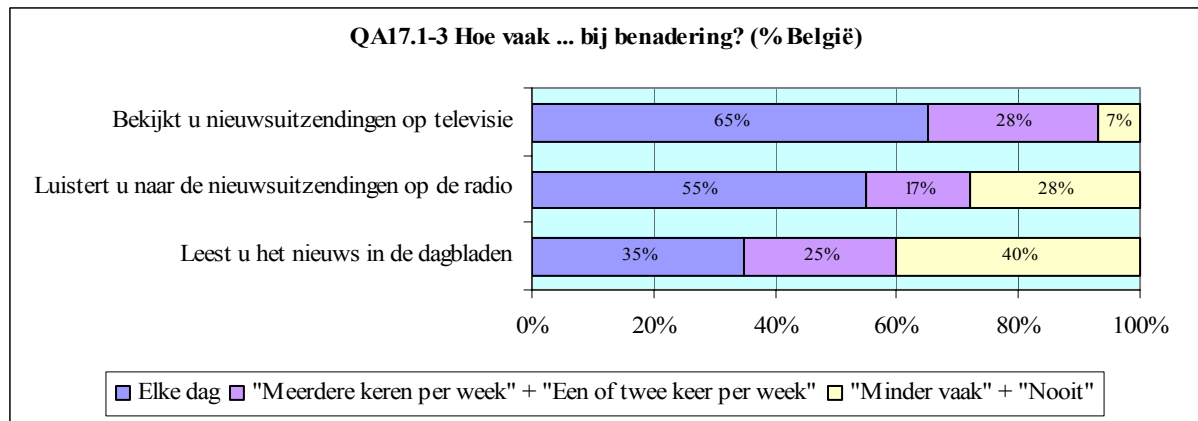
<sup>11</sup> QA28.7 Wat is uw mening over elk van de volgende uitspraken? Kan u me telkens zeggen of u voor of tegen bent? Kinderen aanleren, op school, hoe de instellingen van de Europese Unie werken

Als ze specifieke informatie zoeken, bijvoorbeeld over de Europese Grondwet, dan vertrouwen de Belgen meer op de journalisten (23%) dan op de politieke instellingen, zoals de Europese Commissie (15%) en het Europees Parlement (13%), of ook de Belgische regering (13%).

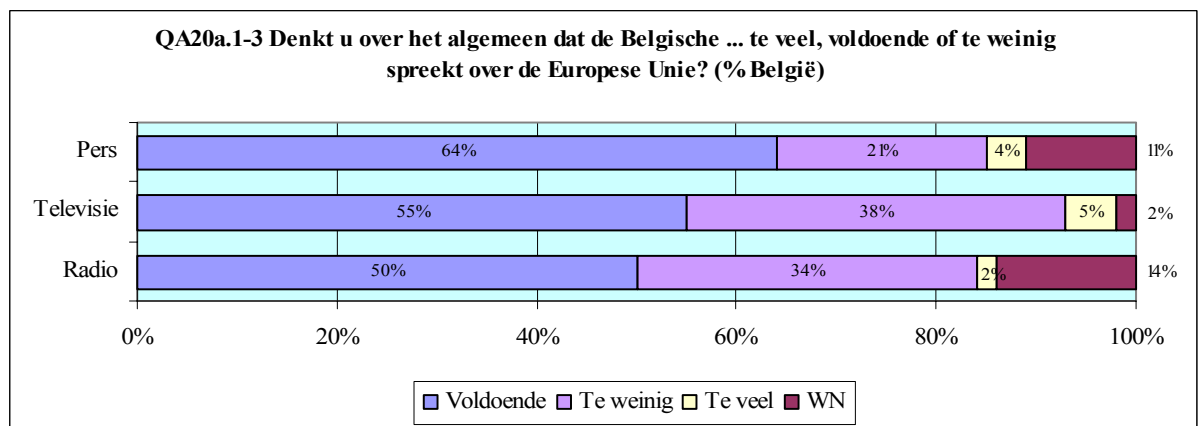


### 1.3. De plaats van de Europese Unie in de media

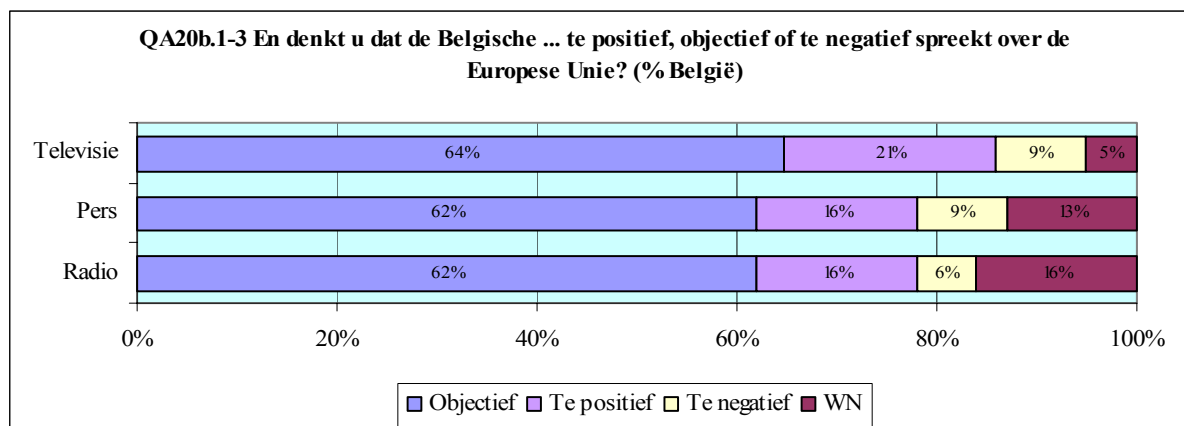
Algemeen volgen de Belgen toegewijd de informatieve uitzendingen op televisie (65%) en op de radio (55%). 35% van de Belgen leest ook alle dagen het nieuws in de dagbladen.



De Belgen vinden dat de Belgische pers (64%), televisie (55%) en radio (50%) voldoende spreken over de Europese Unie. Maar 21 tot 38% van de Belgen betreurt het dat deze media niet vaker ingaan op de Europese actualiteit.



Volgens de Belgen spreken de nationale media objectief over de Europese Unie.

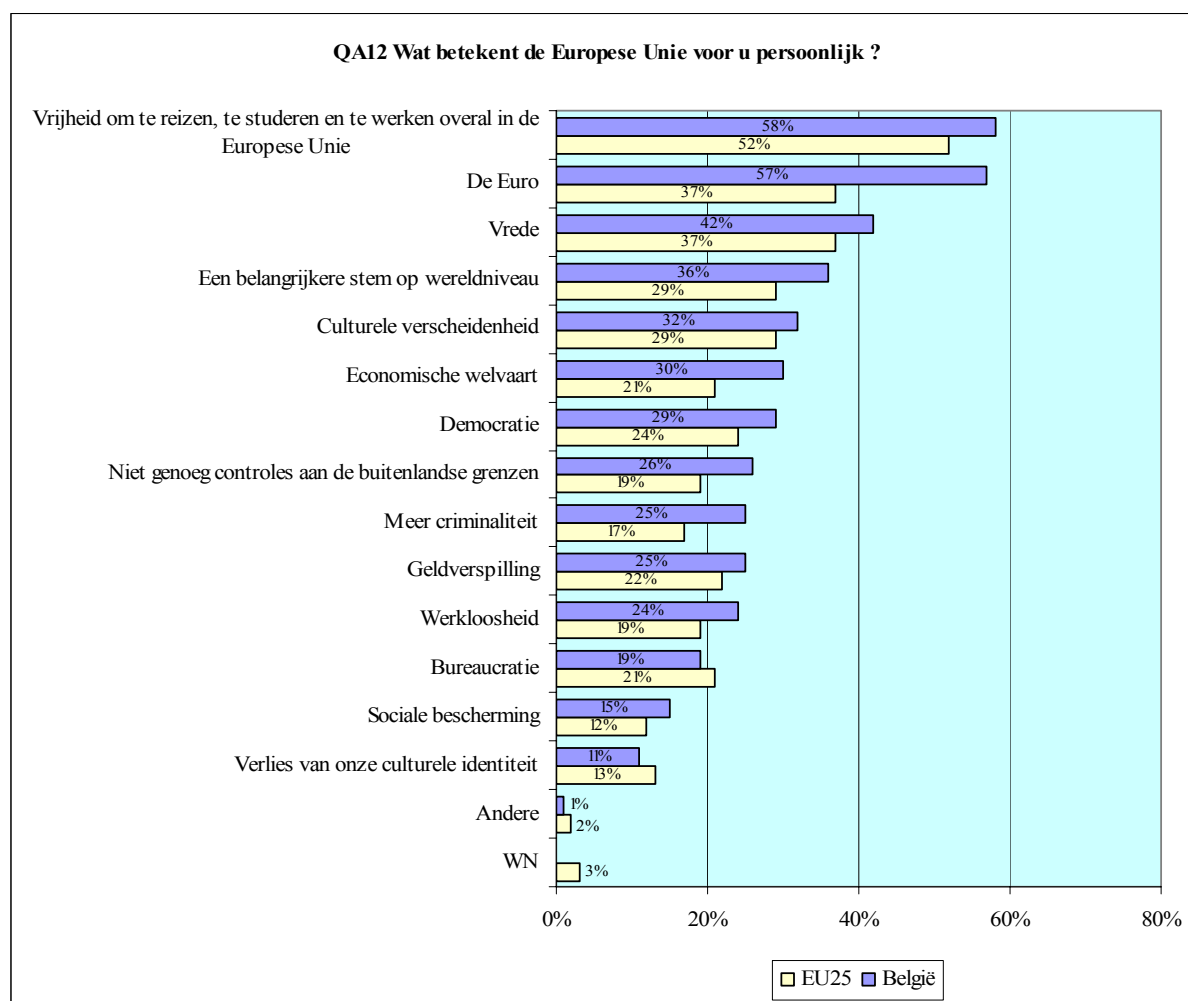




## 2. Imago van de Europese Unie bij de Belgen

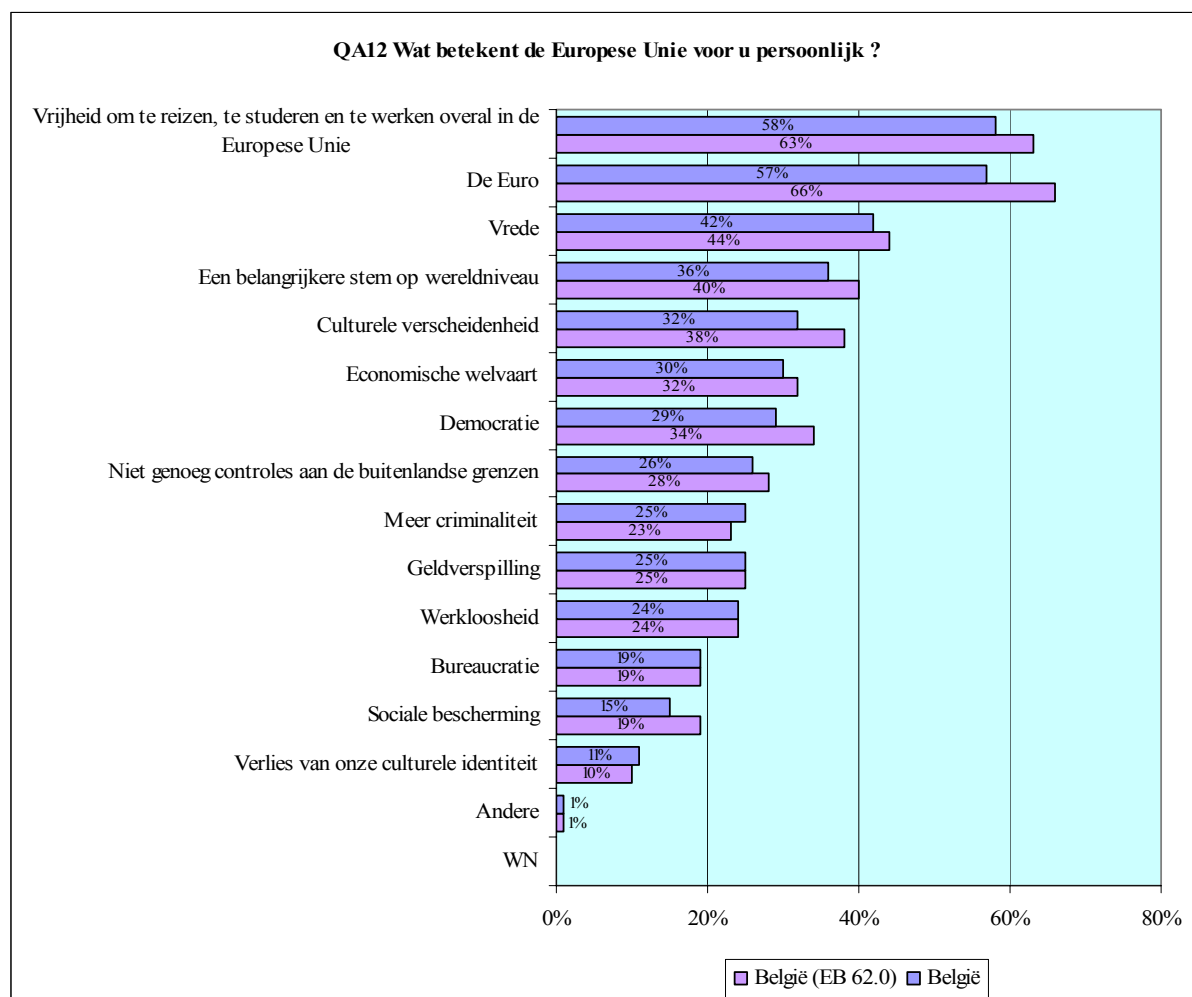
### 2.1. Wat de Europese Unie vertegenwoordigt voor de Belgen

Algemeen roept de Europese Unie een positief imago op bij de Belgen (56%).<sup>12</sup> Voor hen vertegenwoordigt de Europese Unie in de eerste plaats de vrijheid om te reizen, te studeren en te werken overal in de Europese Unie (58%), maar ook de euro (57%), vrede (42%), een belangrijkere stem op wereldniveau (36%), culturele verscheidenheid (32%), economische welvaart (30%) en democratie (29%).



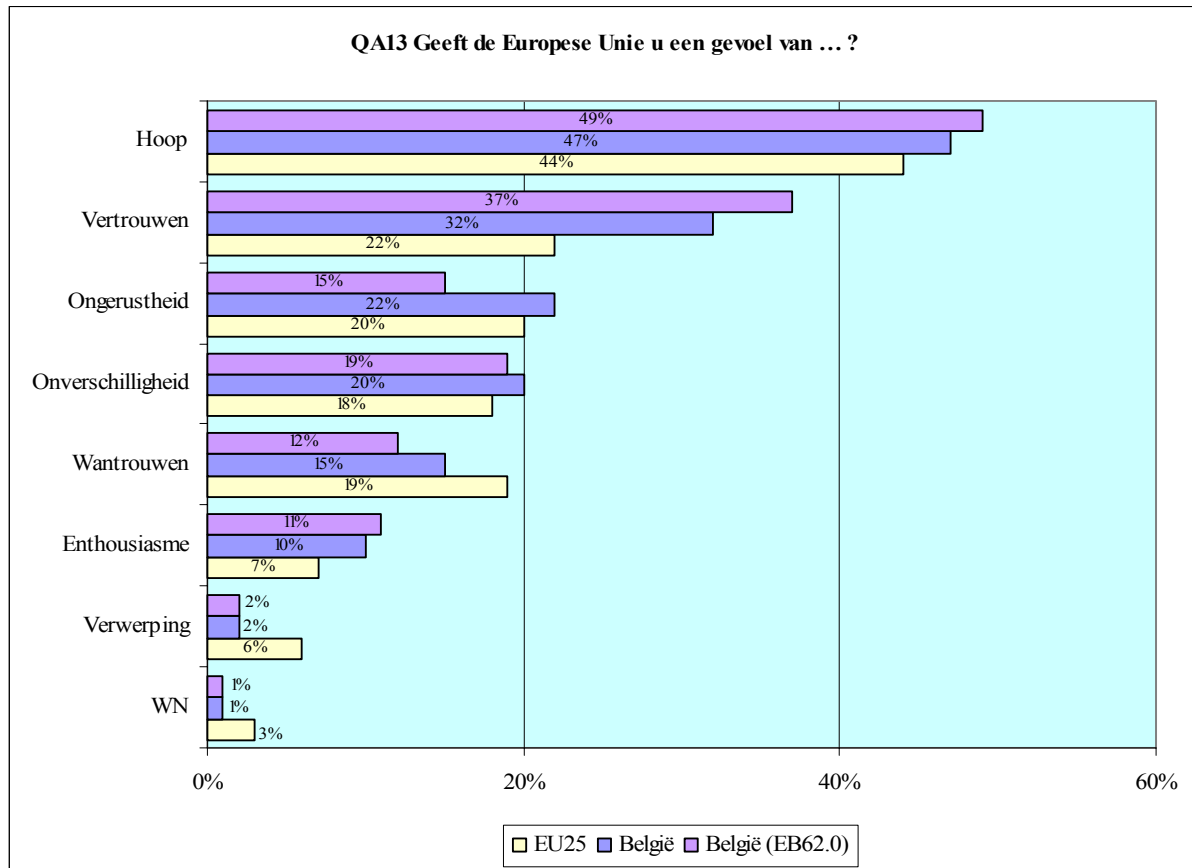
<sup>12</sup> QA10 Heeft de Europese Unie in uw ogen in het algemeen een ... imago?

Sinds het najaar van 2004 is het percentage Belgen dat een positief beeld heeft van de Europese Unie met 3% gedaald. Voor de Belgen vertegenwoordigt de Europese Unie nu in mindere mate de euro (-9%), culturele verscheidenheid (-6%), vrijheid om te reizen, te studeren en te werken overal in de Europese Unie (-5%), democratie (-5%), een belangrijkere stem op wereldniveau (-4%), sociale bescherming (-4%), economische welvaart (-2%) en vrede (-2%).

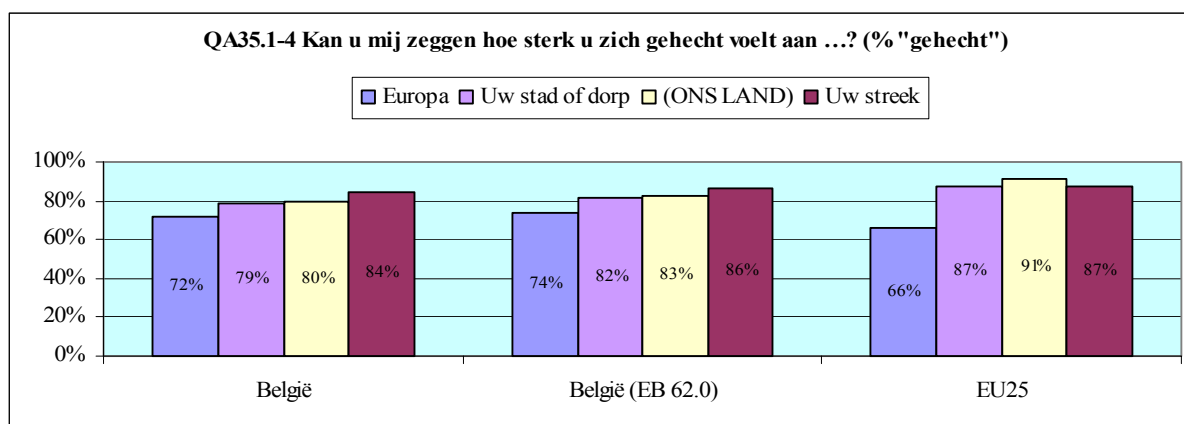


## 2.2. De gevoelens die de Europese Unie oproept bij de Belgen

De Europese Unie geeft de Belgen in de eerste plaats een gevoel van hoop (47%) en vertrouwen (32%), maar ook van ongerustheid (22%). Sinds de vorige golf van de Eurobarometer hebben de Belgen minder vertrouwen in (-5%) en zijn ze ongeruster (+7%) over de Europese Unie.

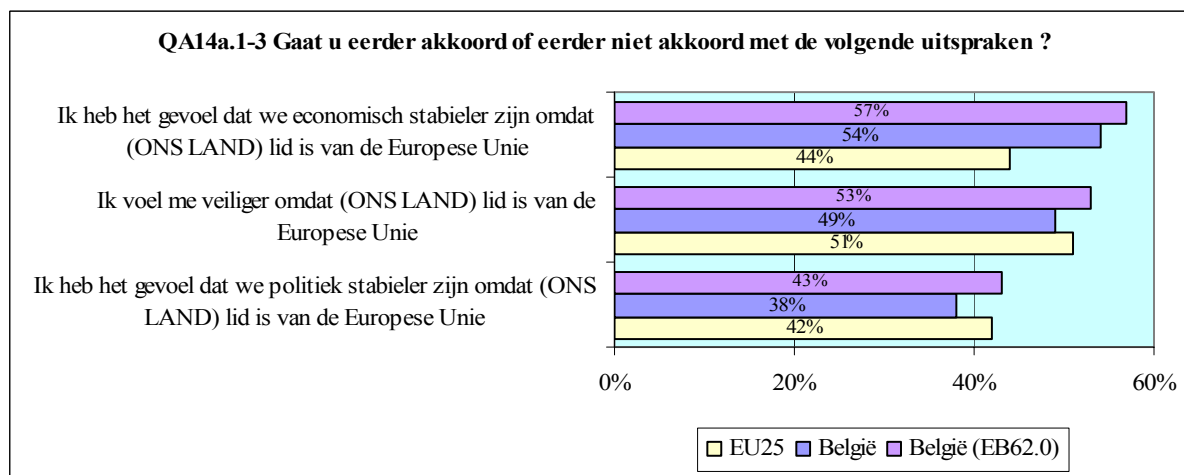


De gehechtheid van de Belgen aan Europa is de voorbije zes maanden afgenomen (-2%), ook al blijft ze sterker dan het Europees gemiddelde. De Belgen voelen zich in de eerste plaats gehecht aan hun streek (84%), aan hun land (80%), aan hun stad of dorp (79%).



### 2.3. Voordeel van het feit dat België tot de Europese Unie behoort

De Belgen vinden het feit dat België tot de Europese Unie behoort een goede zaak (67%) en ze vinden dat België hieruit voordelen heeft gehaald (69%)<sup>13</sup>. Ze hebben meer bepaald het gevoel dat België economisch (54%) en politiek (38%) stabiel is omdat het land lid is van de Europese Unie. Tot slot voelt 49% van de respondenten zich hierdoor veiliger. We wijzen er evenwel op dat de Belgen nu minder overtuigd lijken van de voordelen van het lidmaatschap van de Europese Unie dan zes maanden geleden (tussen -3 en -5%).



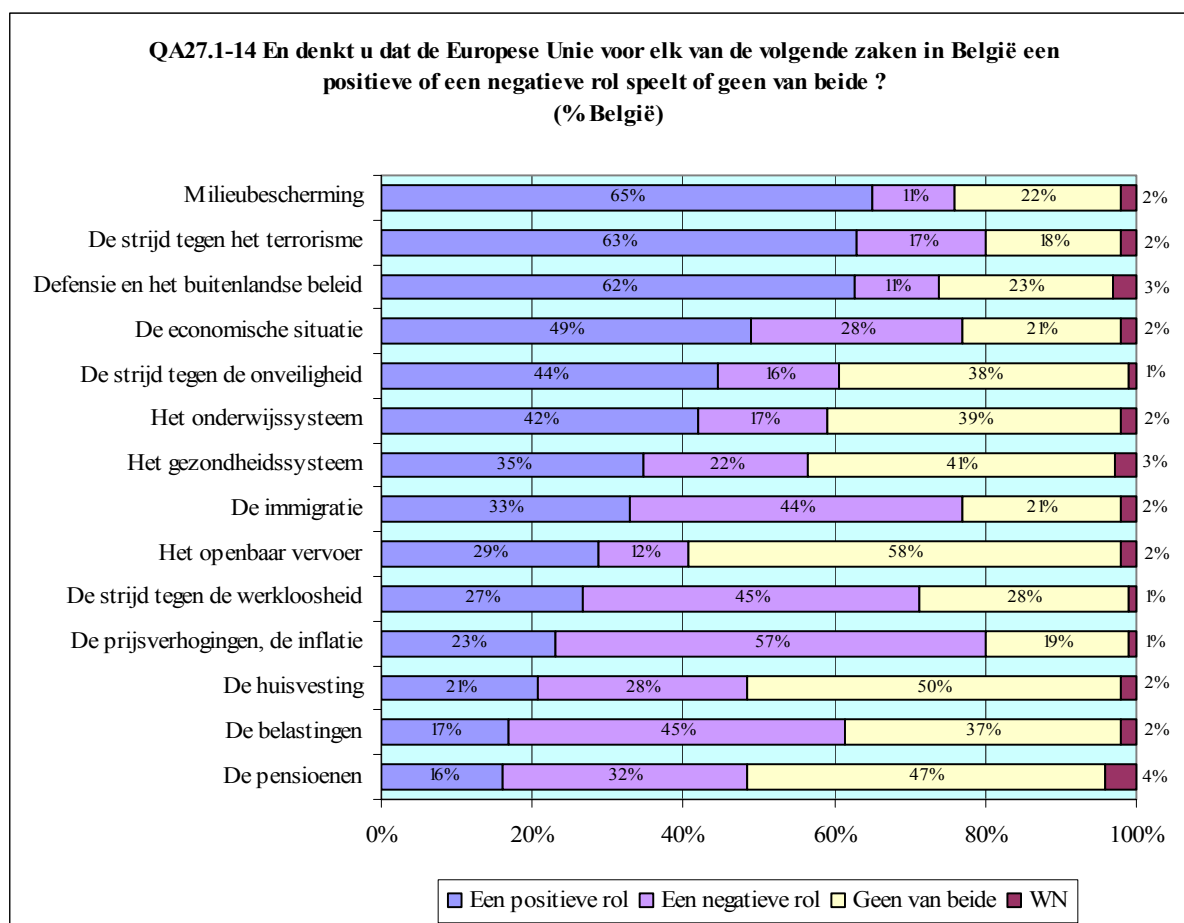
<sup>13</sup> QA8a Denkt u algemeen gesproken dat het feit dat België deel uitmaakt van de Europese Unie ...?

QA9a Alles welbeschouwd, denkt u dat België wel of geen voordelen gehaald heeft uit zijn lidmaatschap van de Europese Unie?

### 3. Perceptie van de rollen die de Europese Unie speelt

#### 3.1. Rol van de Europese Unie in het dagelijks leven van de Belgen

Volgens de Belgen speelt de Europese Unie een positieve rol in België op het vlak van milieubescherming (65%), de strijd tegen het terrorisme (63%), defensie en buitenlands beleid (62%). Volgens de Belgen heeft de Europese Unie echter een negatieve invloed op de inflatie (57%), de belastingen (45%), de strijd tegen de werkloosheid (45%) en de immigratie (44%).

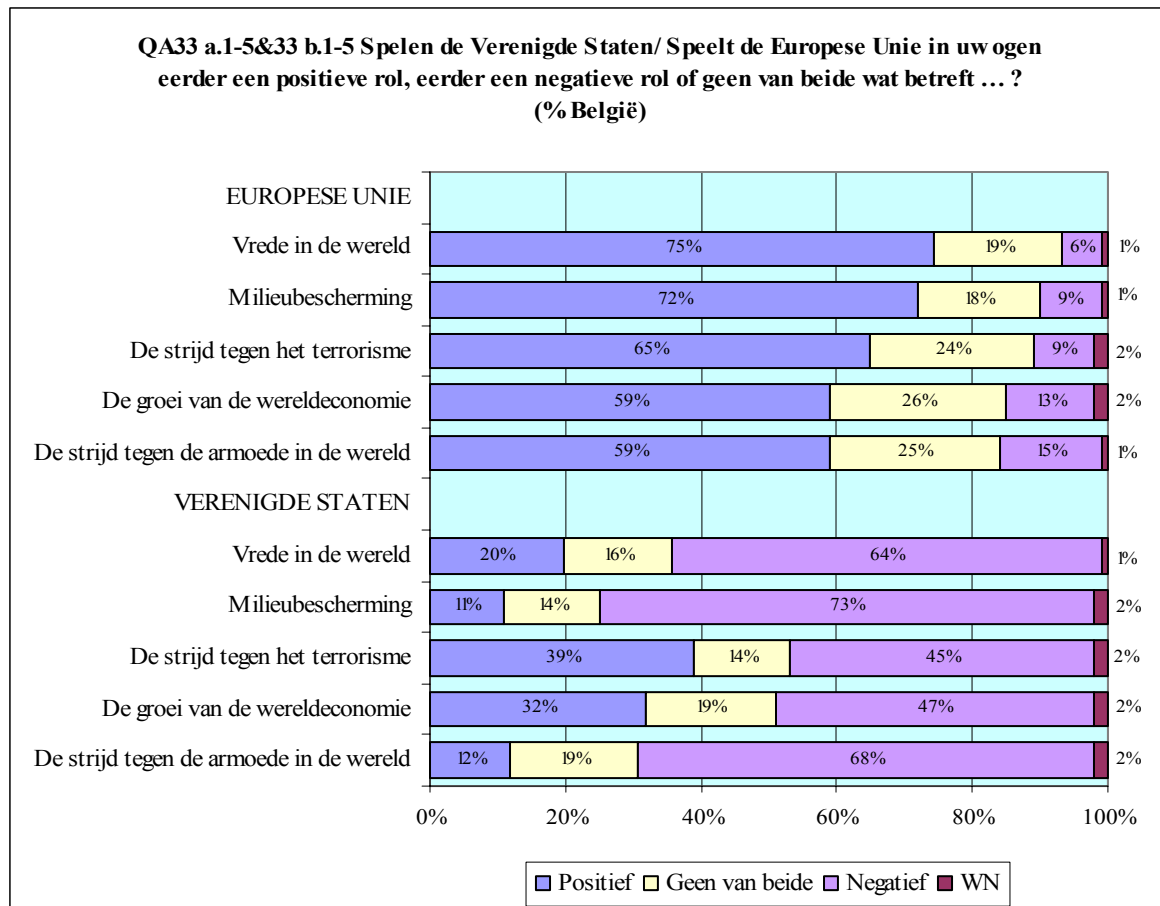


51% van de Belgen verwacht dat de Europese Unie over vijf jaar dezelfde rol zal spelen in hun dagelijks leven. 48% van de Belgen zou graag hebben dat deze rol groter wordt.<sup>14</sup>

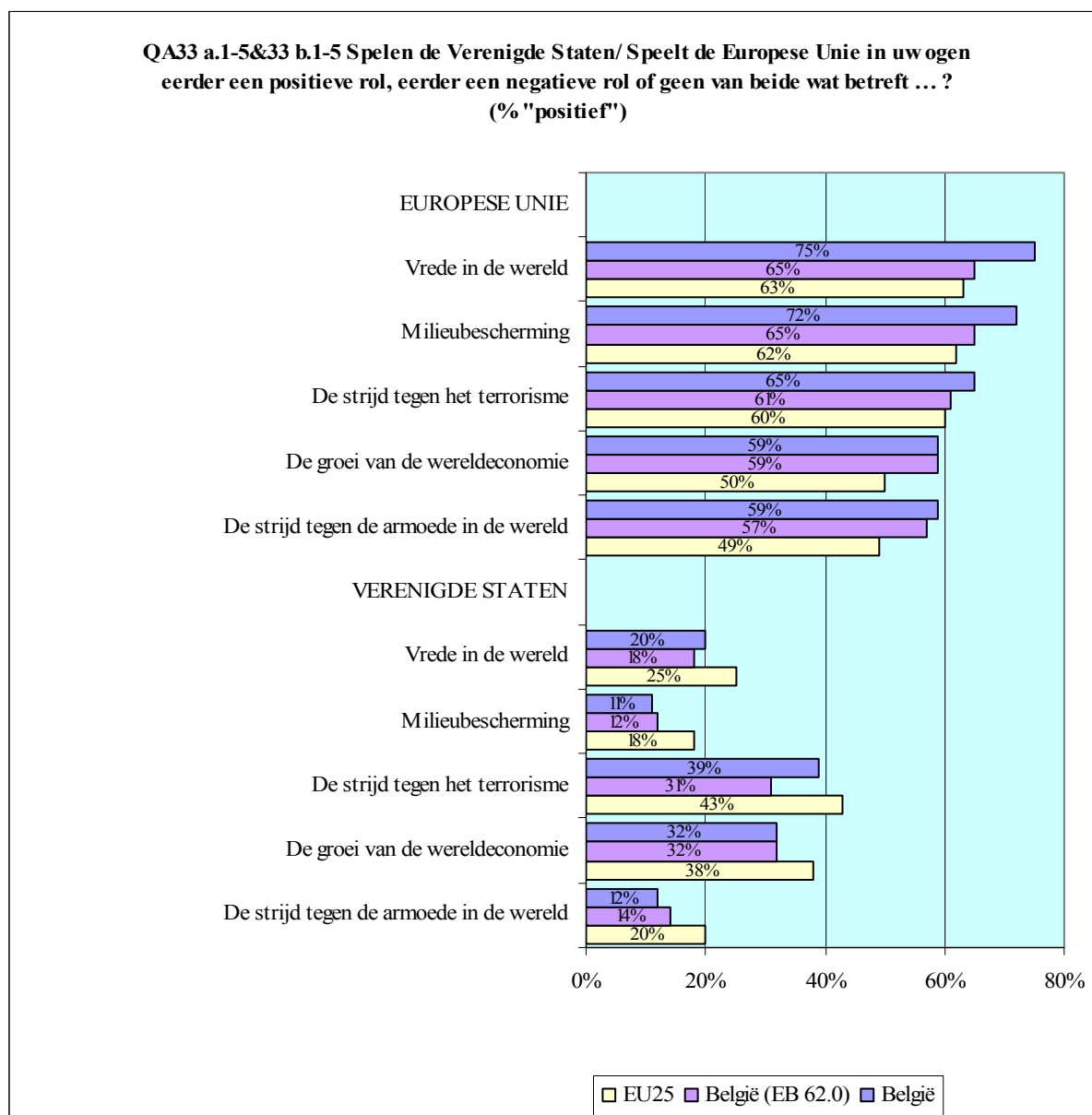
<sup>14</sup> QA15a Zal de Europese Unie volgens u over 5 jaar een ... rol spelen in uw dagelijks leven?  
QA15b En wenst u dat de Europese Unie over 5 jaar een ... rol zal spelen in uw dagelijks leven?

### 3.2. Rol van de Europese Unie op internationaal vlak

Op internationaal vlak vinden de Belgen dat de Europese Unie een positieve rol speelt voor de bevordering van de vrede (75%), de bescherming van het milieu (72%), de strijd tegen het terrorisme (65%), de groei van de wereldeconomie (59%) en de strijd tegen de armoede (59%). Omgekeerd menen de Belgen dat de Verenigde Staten een negatieve rol spelen op deze vlakken.



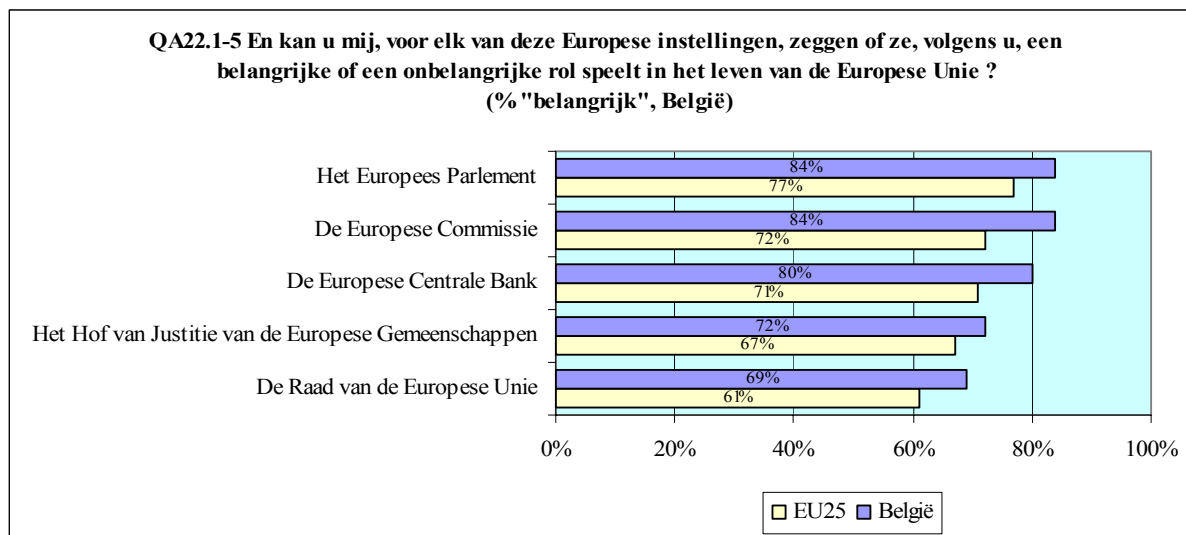
Volgens de Belgen (72%) zou de Europese Unie nu internationaal actiever zijn dan vijf jaar geleden<sup>15</sup>, meer bepaald wat de bevordering van de vrede in de wereld (+10%) en de bescherming van het milieu (+7%) betreft. De rol van de Verenigde Staten zou dan weer versterkt zijn op het vlak van de strijd tegen het terrorisme (+8%).



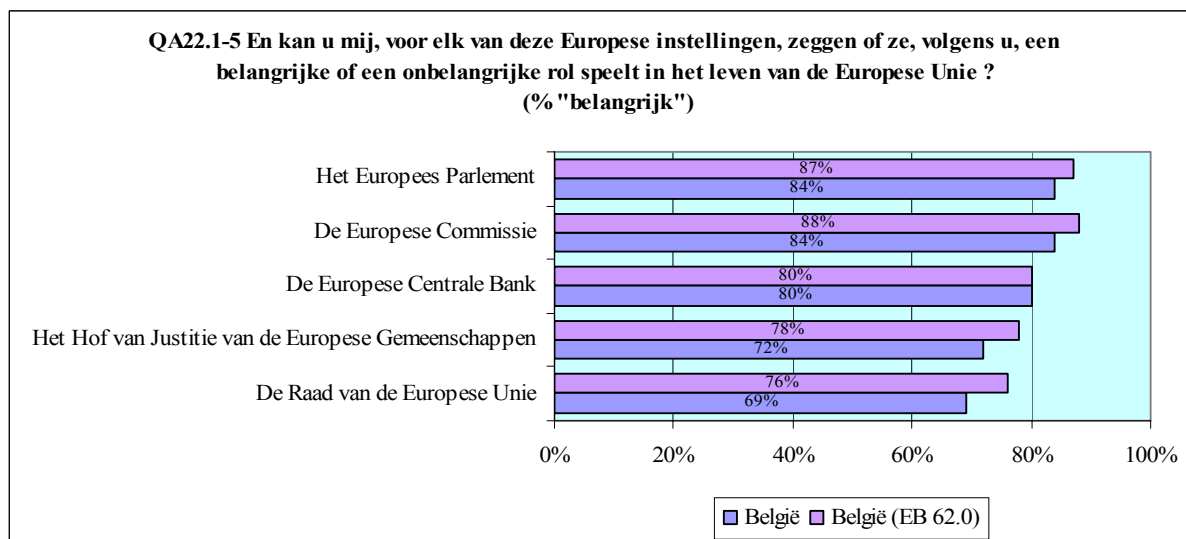
<sup>15</sup> QA33c Zou u, algemeen gesproken, zeggen dat de internationale rol van de Europese Unie, in vergelijking met 5 jaar geleden ... geworden is?

### 3.3. Belang van de Europese instellingen in het leven van de Europese Unie

De Belgen vinden dat de Europese instellingen, en dan voornamelijk het Europees Parlement (84%) en de Europese Commissie (84%), een belangrijke rol spelen in het leven van de Europese Unie.



In vergelijking met de resultaten van de vorige golf van de Eurobarometer kennen de Belgen nu een minder grote rol toe aan de Raad van de Europese Unie (-7%), aan het Hof van Justitie van de Europese Gemeenschappen (-6%), aan de Europese Commissie (-4%) en aan het Europees Parlement (-3%).





#### **4. Conclusie**

➤ De Belgen menen over een matige kennis van de Europese Unie en haar beleid te beschikken, en ze zeggen vertrouwd te zijn met de Europese instellingen, en dan vooral met het Europees Parlement (94%) en de Europese Commissie (89%). Als de Belgen informatie willen over de Europese Unie, dan kijken ze naar televisie (72%), lezen ze dagbladen (44%) of luisteren ze naar de radio (35%). De Belgische media zouden voldoende en op objectieve wijze praten over de Europese Unie.

➤ De Europese Unie roept een positief imago op bij een meerderheid van de Belgen (56%). Voor hen vertegenwoordigt de Europese Unie in de eerste plaats de vrijheid om te reizen, te studeren en te werken overal in de Europese Unie (58%), maar ook de euro (57%), vrede (42%), een belangrijkere stem op wereldniveau (36%), culturele verscheidenheid (32%), economische welvaart (30%) en democratie (29%). Sinds het najaar van 2004 is het percentage Belgen bij wie de Europese Unie een positief imago oproept met 3% gedaald.

➤ De gevoelens die de Europese Unie oproept bij de Belgen, zijn in de eerste plaats hoop (47%) en vertrouwen (32%), maar ook ongerustheid (22%). In het voorjaar van 2005 hebben de Belgen minder vertrouwen in de Europese Unie (-5%) en zijn ze ongeruster over de Europese Unie (+7%) dan zes maanden eerder.

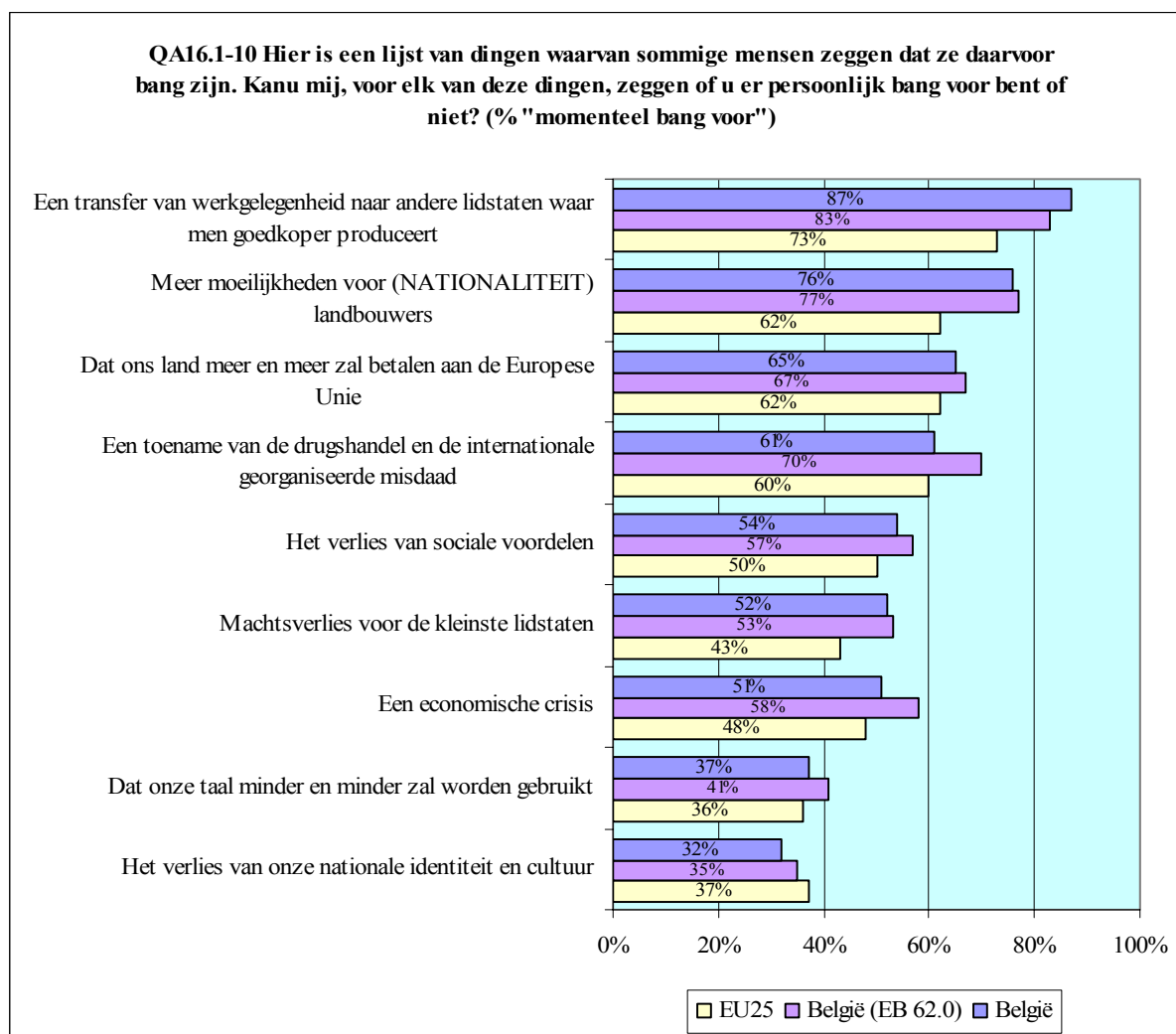
➤ De meeste Belgen zijn ervan overtuigd dat het feit dat België lid is van de Europese Unie een goede zaak is (67%) en dat België hieruit voordelen heeft gehaald (69%). De Belgen hebben het gevoel dat België economisch (54%) en politiek (38%) stabiel is omdat het land lid is van de Europese Unie. Bovendien zou de Europese Unie in België een positieve rol spelen op het vlak van de milieubescherming (65%), de strijd tegen het terrorisme (63%), de defensie en het buitenlands beleid (62%). Toch lijken de Belgen minder overtuigd van de voordelen van het lidmaatschap van de Europese Unie dan tijdens de vorige golf van de Eurobarometer (tussen -3 en -5%).

➤ Volgens de Belgen (72%) zou de Europese Unie momenteel actiever zijn op internationaal vlak dan vijf jaar geleden, meer bepaald wat de bevordering van de vrede in de wereld (+10%) en de milieubescherming (+7%) betreft. De rol van de Verenigde Staten zou dan weer voornamelijk versterkt zijn op het vlak van de strijd tegen het terrorisme (+8%).

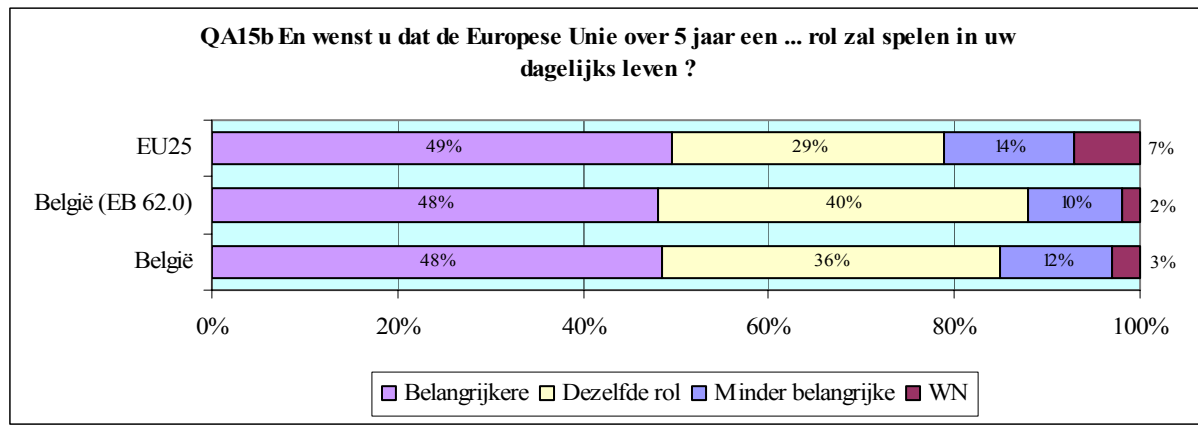
### **HOOFDSTUK III. DE BELGEN TEN OPZICHTE VAN HET EUROPEES INTEGRATIEPROCES**

#### **1. Verlangens en angsten met betrekking tot de opbouw van Europa**

In de eerste twee hoofdstukken is gebleken dat de vertrouwensrelatie tussen de Belgen en de Europese Unie de laatste zes maanden ietwat afgezwakt is. Als we de Belgen algemeen ondervragen over hun bezorgdheden voor de toekomst, dan zeggen ze meer bepaald bang te zijn voor een transfer van werkgelegenheid naar andere Lidstaten waar men goedkoper produceert (87%). Vervolgens vermelden ze: meer moeilijkheden voor de landbouwers (76%); een stijging van de bijdrage aan het Europees budget (65%); een toename van de drugshandel en de internationale georganiseerde misdaad (61%); een verlies van sociale voordelen (54%); een machtsverlies voor de kleinste Lidstaten (52%) en een economische crisis (51%).



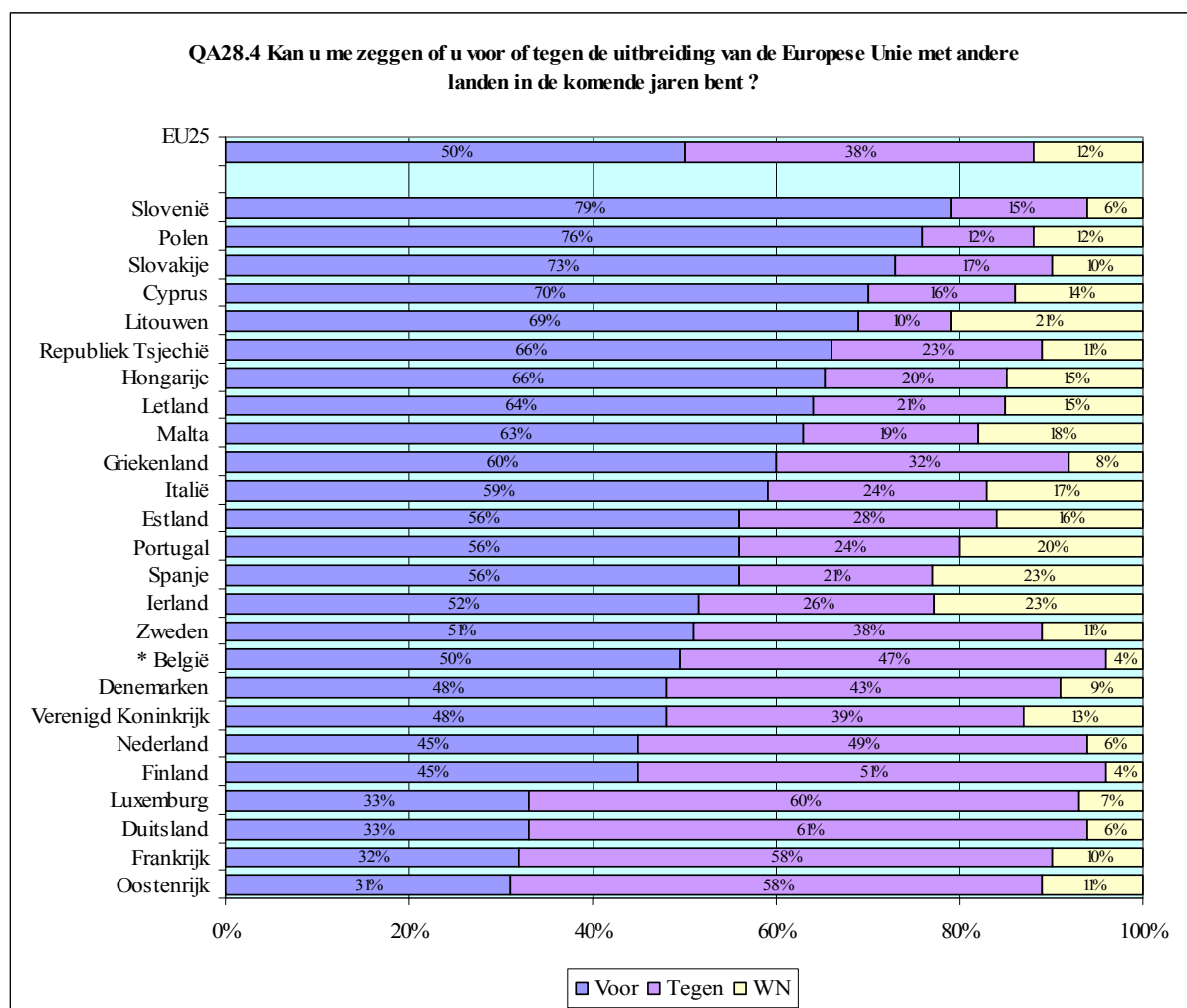
Ondanks hun angsten willen de Belgen dat de Europese Unie in de toekomst een grotere rol (48%) of dezelfde rol (36%) speelt in hun dagelijks leven.



## 2. Houdingen van de Belgen ten opzichte van een nieuwe uitbreiding

### 2.1. Algemene houding

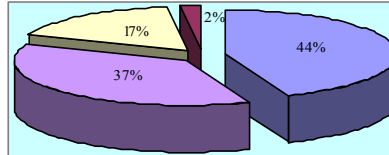
De houding van de Belgen ten opzichte van een nieuwe uitbreiding is verdeeld: 50% van de Belgen is voorstander van de uitbreiding van de Europese Unie met andere landen in de komende jaren, en 47% is tegenstander. België behoort tot de tien Lidstaten waar de tegenstand tegen een nieuwe uitbreiding het grootst is.



De houding van de Belgen is coherent gebleven sinds het najaar van 2004: 50% was toen voor en 45% was toen tegen een nieuwe uitbreiding.

Zo is meer bepaald 44% van de Belgen van mening dat de Europese Unie enkel bepaalde landen zou mogen laten toetreden die dit wensen. 37% vindt dat de Europese Unie niet uitgebreid mag worden. Slechts 17% van de Belgen vindt dat de Europese Unie uitgebreid zou moeten worden naar alle landen die er deel willen van uitmaken.

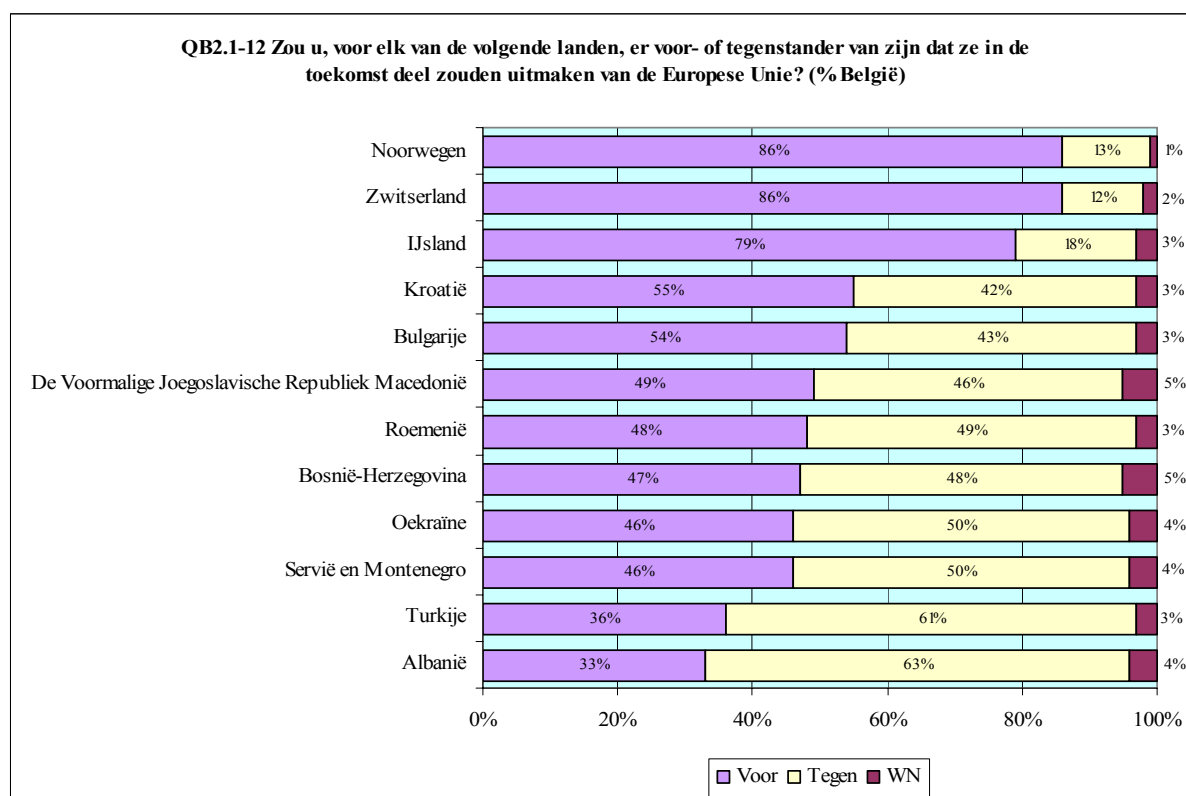
**QB1 Welke van deze drie opties verkiest u voor de onmiddellijke toekomst van de Europese Unie.  
(% België)**



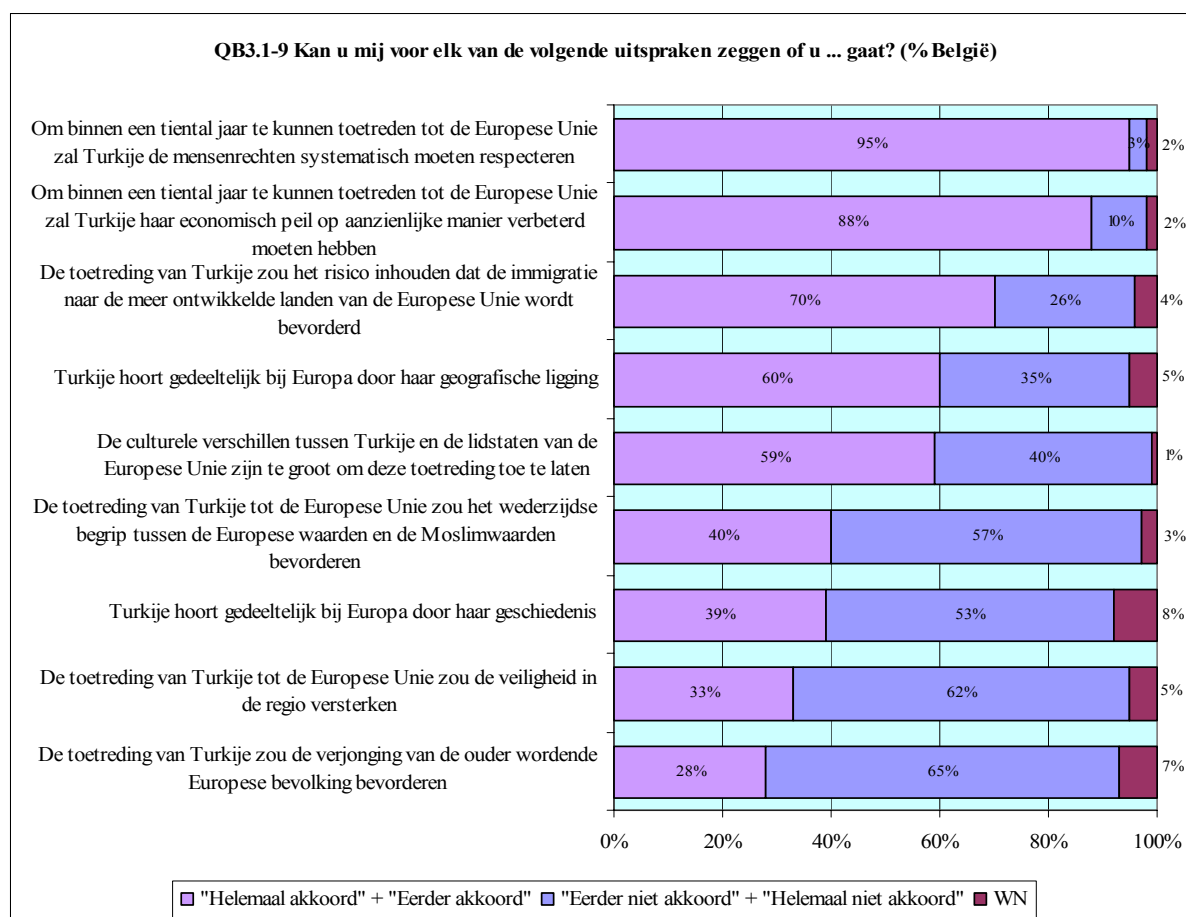
- ☐ De Europese Unie zou zich enkel moeten uitbreiden naar bepaalde landen die er deel van willen uitmaken
- ☐ De Europese Unie zou zich niet moeten uitbreiden
- ☐ De Europese Unie zou zich moeten uitbreiden naar alle landen die er deel van willen uitmaken
- ☐ Geen van deze

## 2.2. Opinies met betrekking tot de aansluiting van Turkije bij de Europese Unie

Als men vraagt hoe ze tegenover de eventuele toetreding van een reeks landen tot de Europese Unie staan, dan zeggen de Belgen dat ze voorstander zijn van de toetreding van Noorwegen (86%), Zwitserland (86%) en IJsland (79%). De Belgen zijn verdeelder met betrekking tot Kroatië, Bulgarije, de voormalige Joegoslavische Republiek Macedonië, Roemenië, Oekraïne, Servië en Montenegro. Tot slot zijn de Belgen er tegenstander van dat Albanië (63%) of Turkije (61%) in de toekomst deel zouden uitmaken van de Europese Unie.

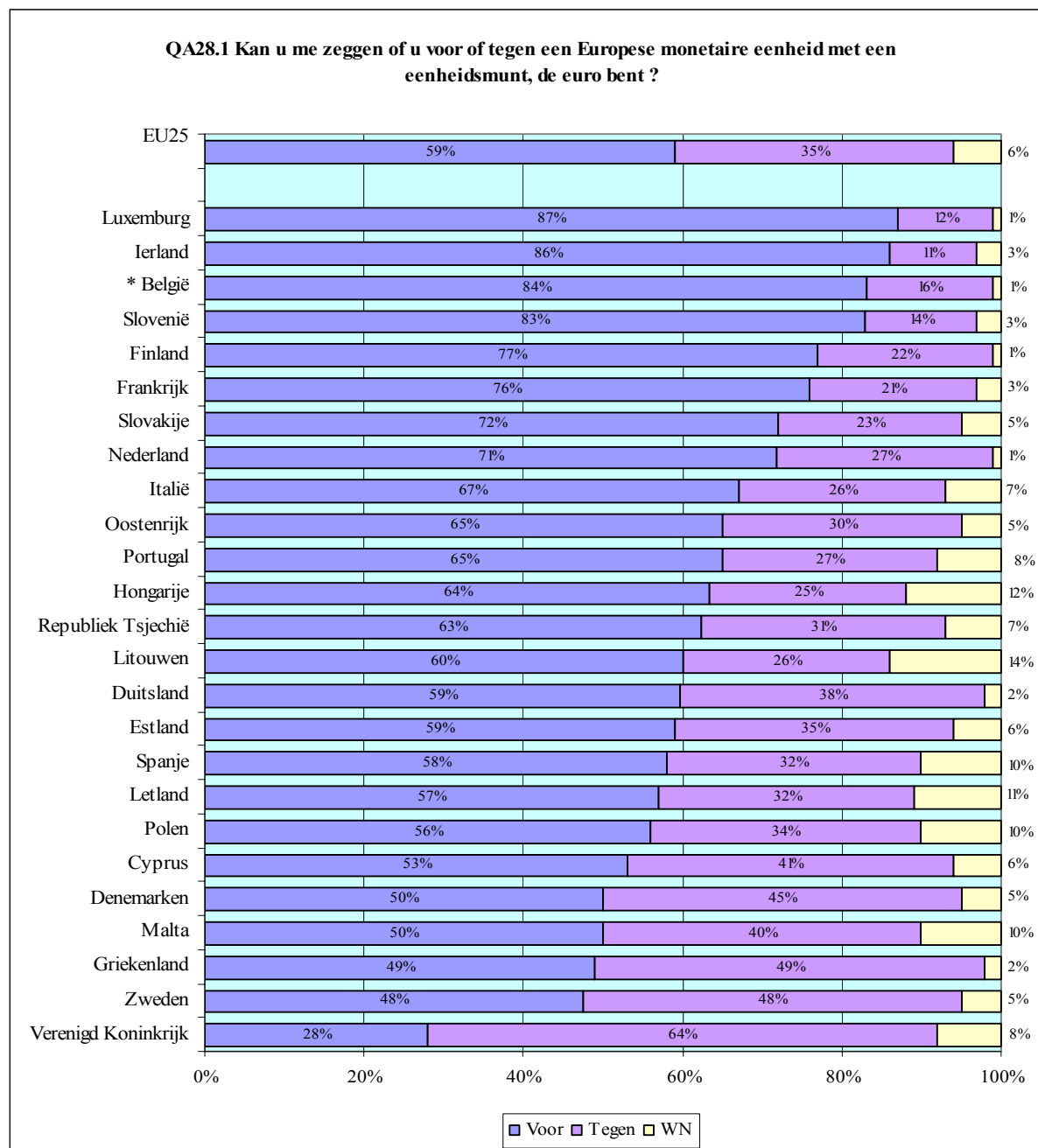


De Belgen vrezen dat de toetreding van Turkije de immigratie naar de meer ontwikkelde landen van de Europese Unie zal bevorderen (70%). Ze vinden bovendien dat de culturele verschillen tussen Turkije en de Lidstaten van de Europese Unie te groot zijn om deze toelating mogelijk te maken (59%). Tot slot is 95% van de Belgen van mening dat Turkije om over een tiental jaar te kunnen toetreden tot de Europese Unie, de mensenrechten systematisch zal moeten respecteren en haar economisch peil aanzienlijk zal moeten verbeteren.



### 3. De Belgen en de euro

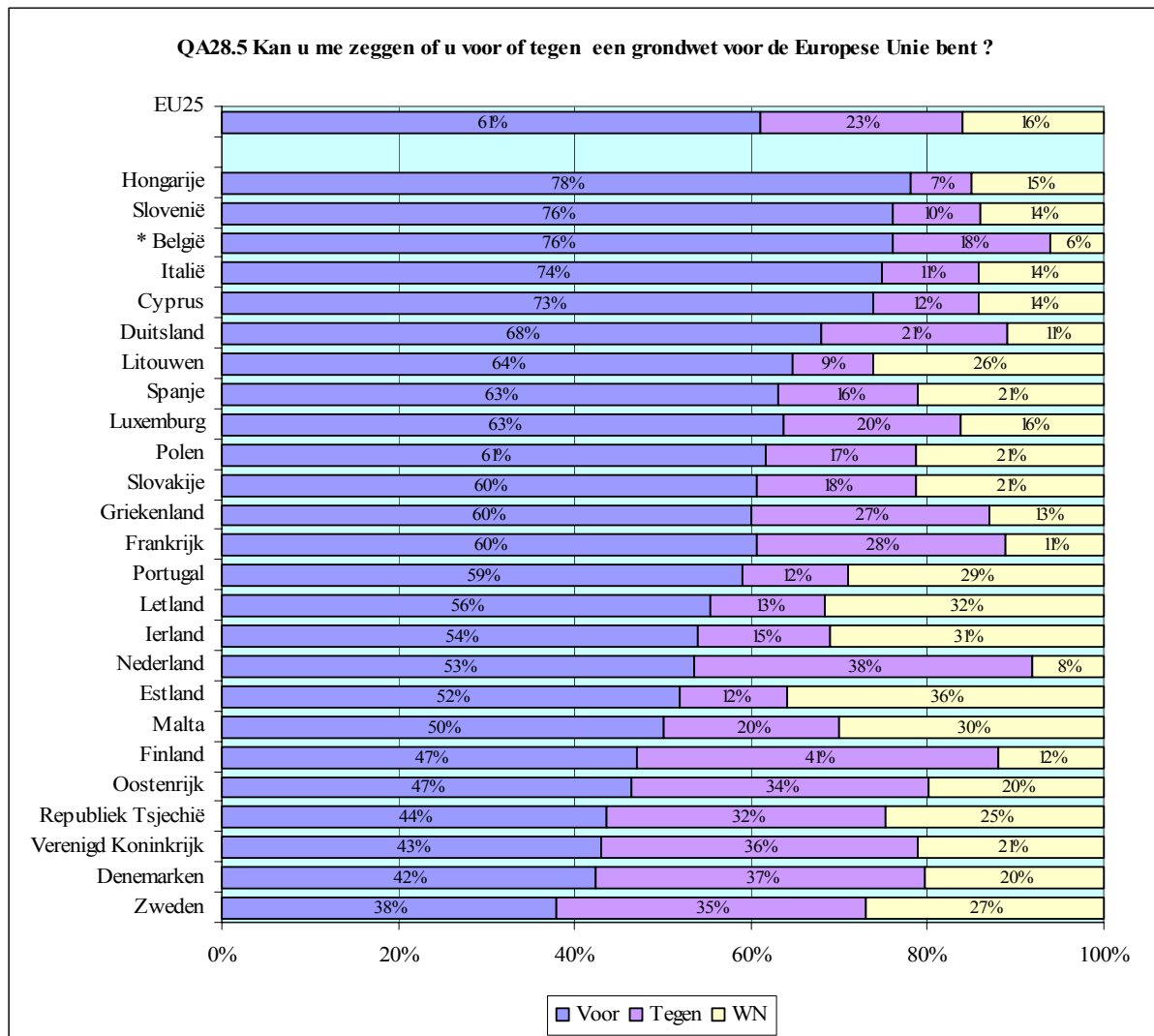
België (84%) staat op de derde plaats, na Luxemburg en Ierland, in de lijst van landen die de Europese monetaire eenheid en de eenheidsmunt het sterkst steunen. In vergelijking met vorig najaar is de steun van de Belgen voor de euro evenwel afgenomen (-5%).





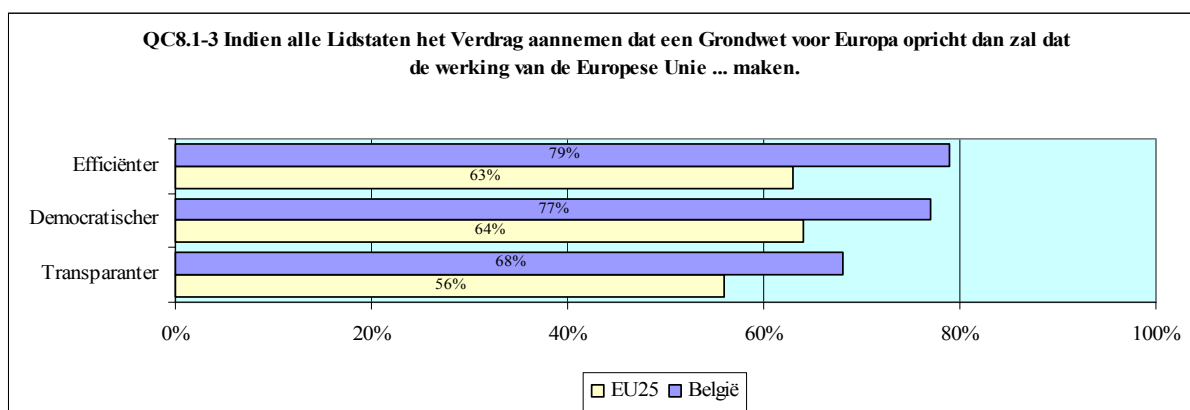
#### 4. Reacties veroorzaakt door de Europese Grondwet

De steun van de Belgen voor de Europese Grondwet (76%) is gedaald ten opzichte van het najaar van 2004 (-5%) maar overtreft nog altijd het Europees gemiddelde (61%).

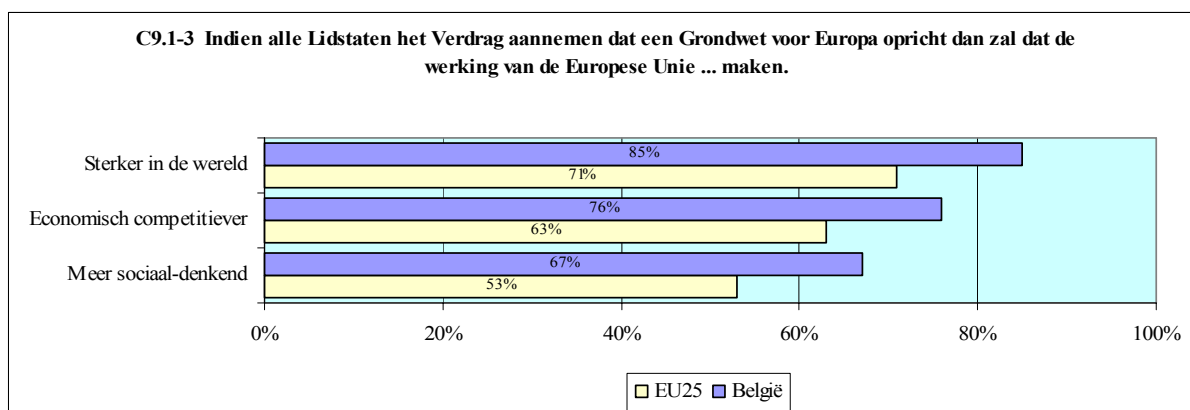


#### 4.1. Kennis en begrip van de Europese Grondwet

Volgens hun antwoorden op vraag QC1 heeft 74% van de Belgen gehoord van de Europese Grondwet, maar weten ze maar weinig over de inhoud ervan. 17% heeft er nog nooit van gehoord. Slechts 9% van de Belgen heeft gehoord van de Europese Grondwet en weet globaal wat erin staat.<sup>16</sup> Van de Belgen die gehoord hebben van de Europese Grondwet, zegt 71% voorstander te zijn<sup>17</sup>. Mochten alle Lidstaten het Verdrag aannemen, dan zou de werking van de Europese Unie volgens de Belgen doeltreffender (79%), democratischer (78%) en transparanter (68%) worden.



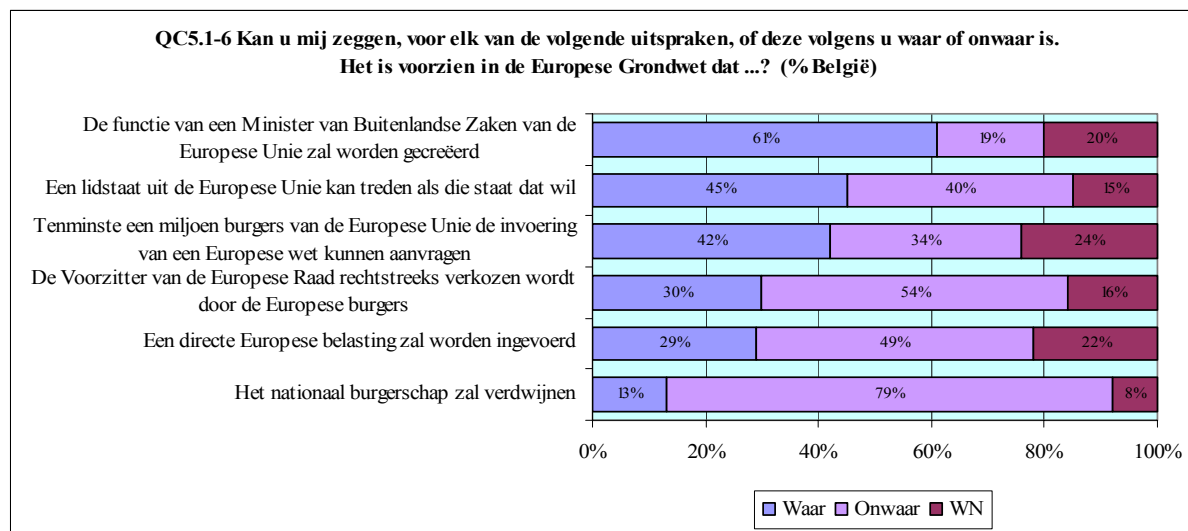
De Belgen zijn ook van mening dat indien alle Lidstaten het Verdrag aannemen, de Europese Unie sterker zou zijn in de wereld (85%), economisch competitiever zou zijn (76%) en meer sociaaldenkend zou zijn (67%).



<sup>16</sup> QC1 Heeft u persoonlijk gehoord over de Europese Grondwet? Ja, en globaal gezien kent u de inhoud ervan/ Ja, maar u weet heel weinig over de inhoud ervan/ Nee

<sup>17</sup> QC2 Op basis van wat u ervan weet, zou u zeggen dat u ... de Europese Grondwet bent?

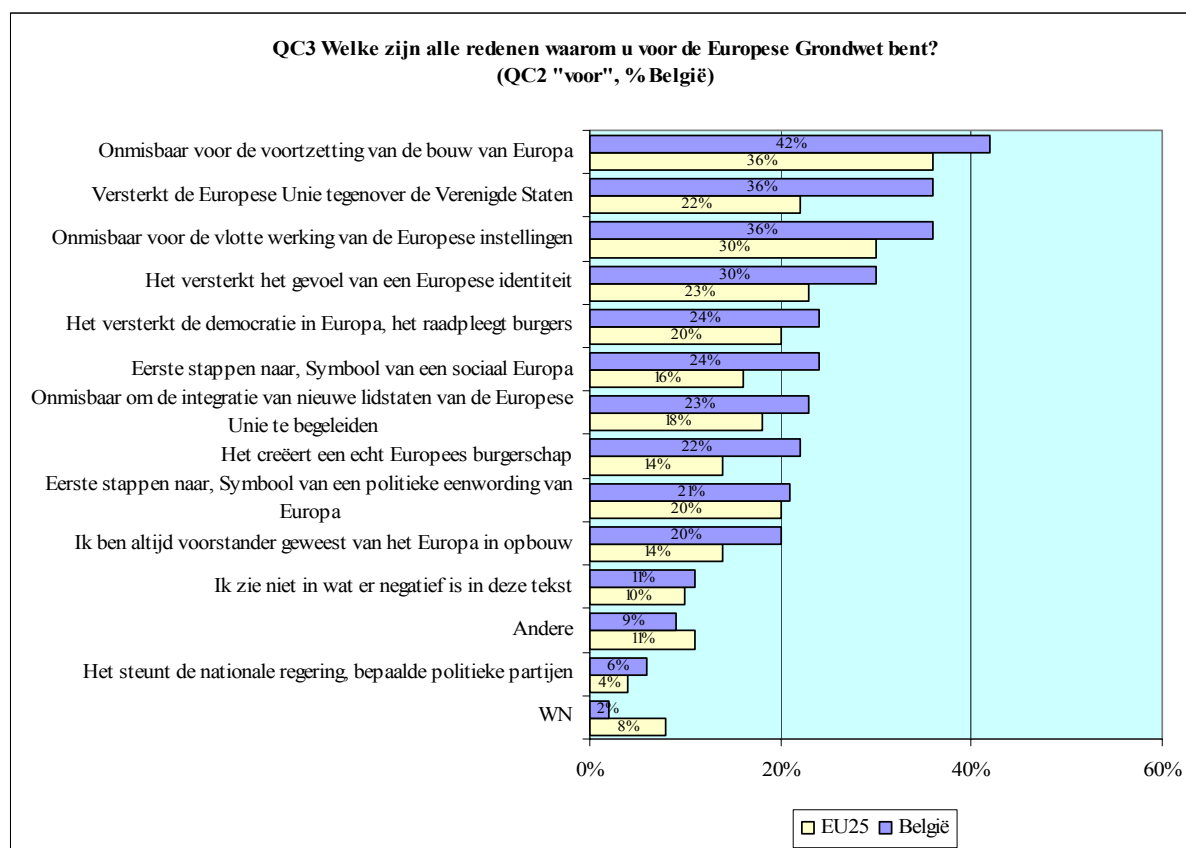
Volgens de Belgen voorziet de Europese Grondwet de invoering van een functie van Minister van Buitenlandse Zaken van de Europese Unie (61%), maar geen verkiezing van een Voorzitter van de Europese Raad door de Europese burgers (54%). De Grondwet zou niet resulteren in het verdwijnen van het nationaal burgerschap (79%). De Belgen zijn onzekerder over de mogelijke uittreding van een Lidstaat uit de Europese Unie, over de invoering van een Europese wet en over de invoering van een directe Europese belasting. Gemiddeld geven de Belgen een groter aantal goede antwoorden (55%) dan het Europees gemiddelde (44%) op vragen over de inhoud van de Europese Grondwet.<sup>18</sup>



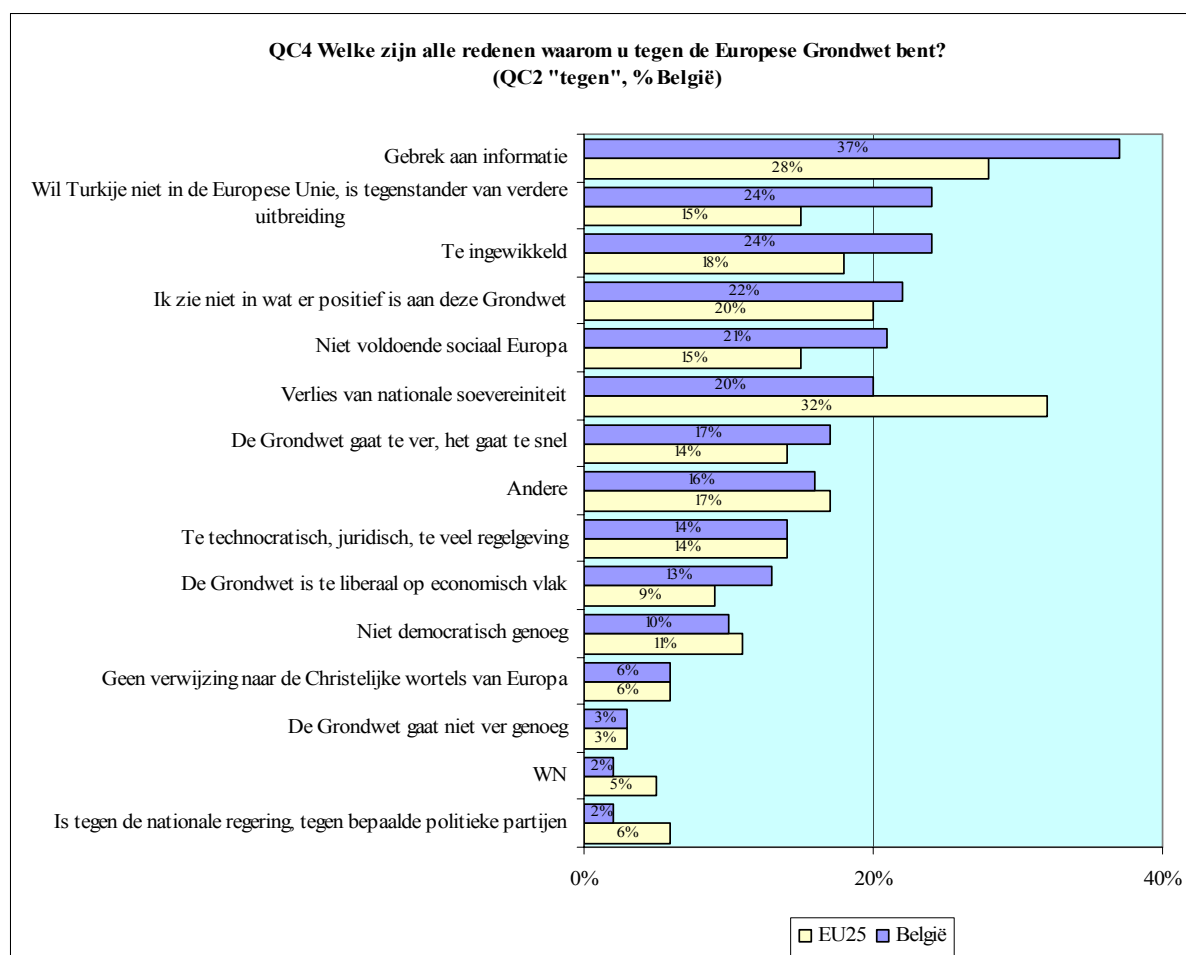
#### 4.2. Argumenten voor en tegen van de Belgen

<sup>18</sup> QC5 Kan u mij zeggen, voor elk van de volgende uitspraken, of deze volgens u waar of onwaar is. Het is voorzien in de Europese Grondwet dat ...

De Belgen steunen de Europese Grondwet vooral omdat dit volgens hen onmisbaar is voor de verdere opbouw van Europa (42%) en om de integratie van de nieuwe Lidstaten te begeleiden (23%). De Europese Grondwet zou bovendien een eerste stap moeten zijn naar een politieke eenwording van Europa (20%) en zou de positie van de Europese Unie tegenover de Verenigde Staten moeten versterken (36%). Als andere positieve gevolgen van de Grondwet vermelden de Belgen ook een beter overleg met de burgers (24%) en de basis voor een sociaal Europa (24%). Tot slot denken de Belgen dat de Grondwet het gevoel van een Europese identiteit zal versterken (30%) en de creatie van een echt Europees burgerschap zal mogelijk maken (22%).



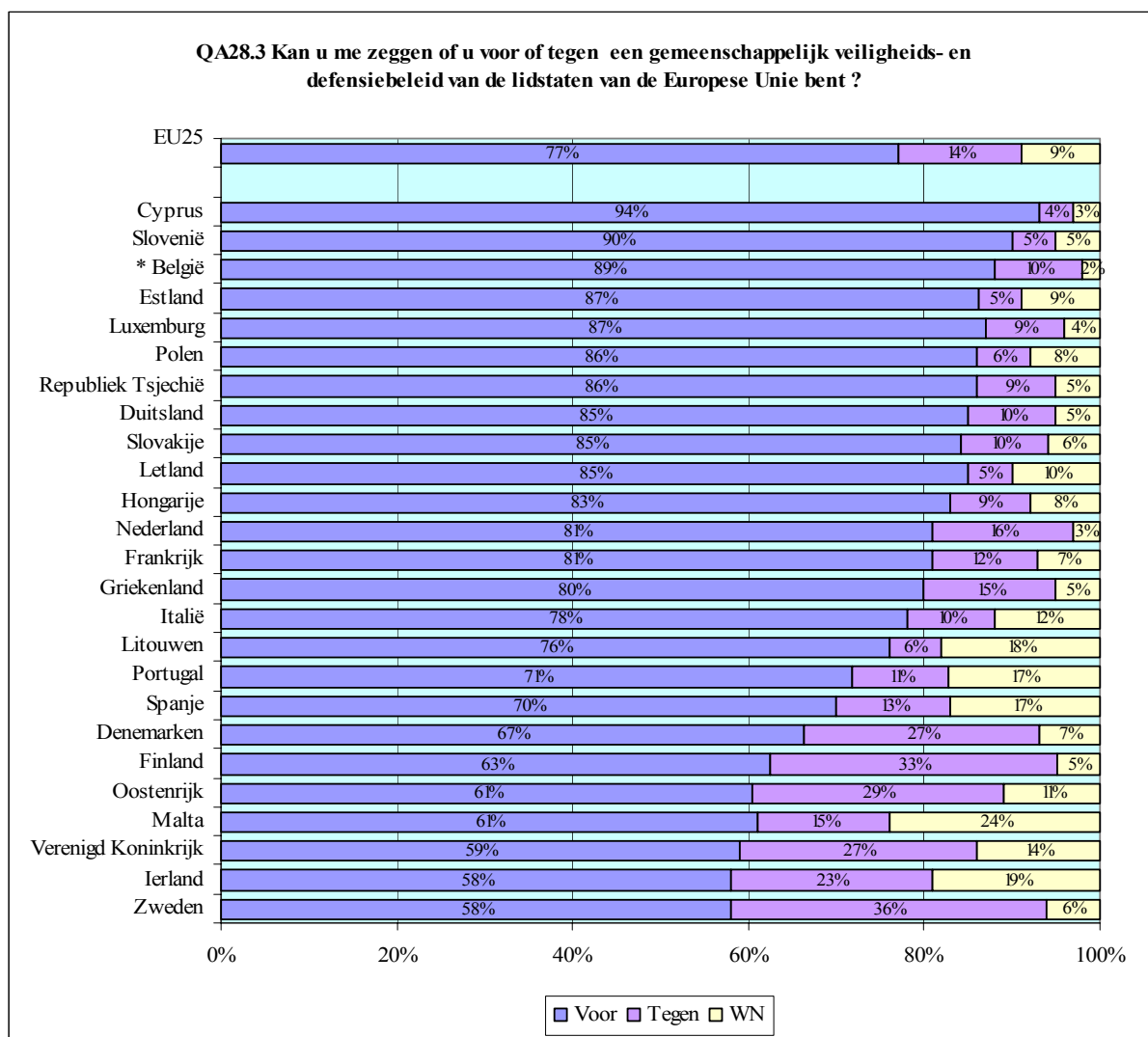
De belangrijkste reden waarom de Belgen tegen de Europese Grondwet zijn, is het gebrek aan informatie (37%). De tweede reden die de Belgen opgeven is het feit dat ze niet willen dat Turkije opgenomen wordt in de Europese Unie (24%). Bovendien zou de Grondwet niet voldoende sociaal zijn (21%) en te liberaal zijn op economisch vlak (13%). Verder vrezen de Belgen dat de Grondwet zal leiden tot het verlies van nationale soevereiniteit (20%). Tot slot zou de Grondwet algemeen te complex (24%) en te juridisch (14%) zijn.



## 5. Standpunten met betrekking tot de ontwikkeling van het buitenlands beleid en het veiligheids- en defensiebeleid

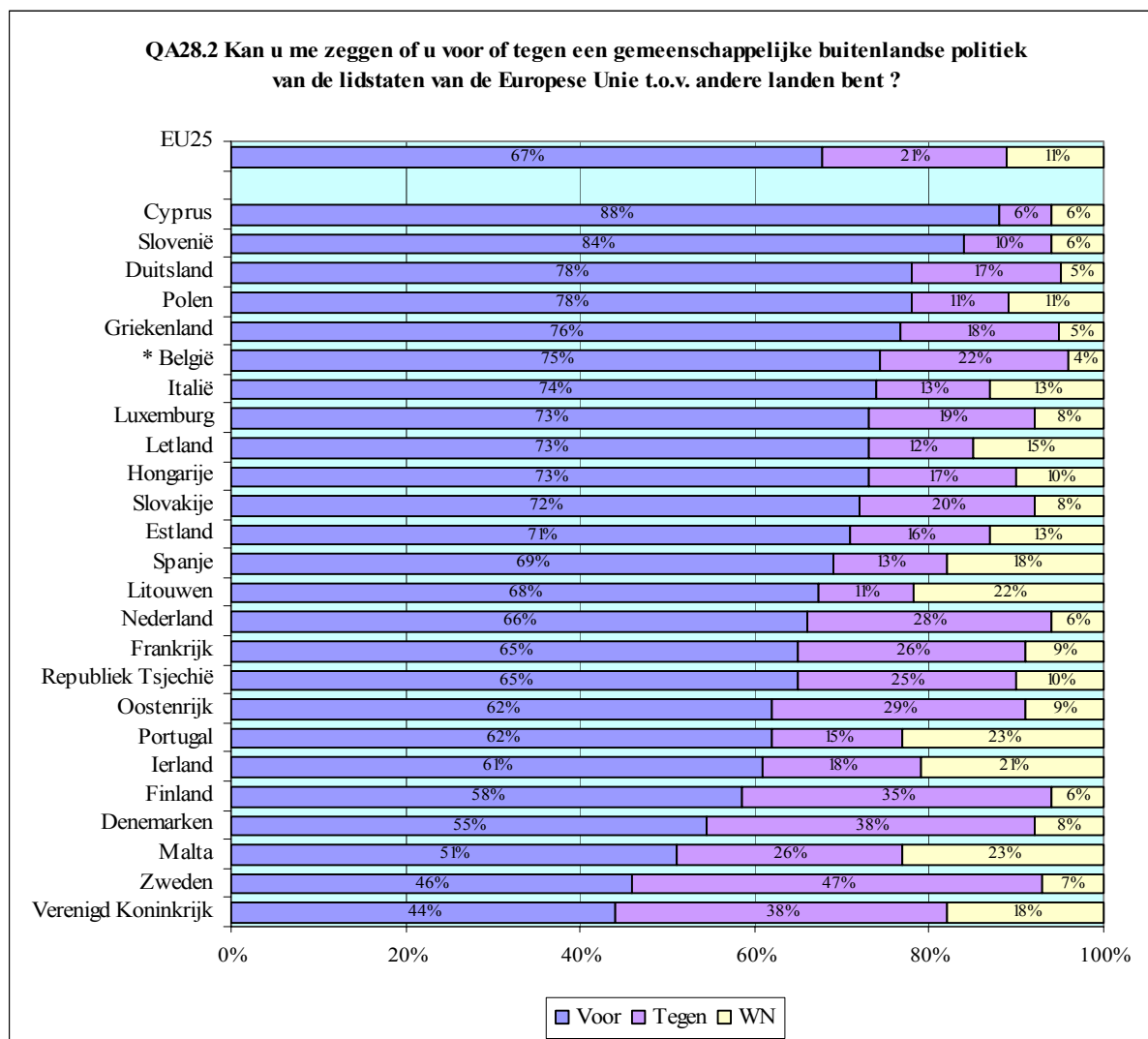
### 5.1. Europees veiligheids- en defensiebeleid

De Belgen (89%) zijn voorstander van het idee van een gemeenschappelijk veiligheids- en defensiebeleid van de Lidstaten van de Europese Unie.



## 5.2. Gemeenschappelijk buitenlands beleid

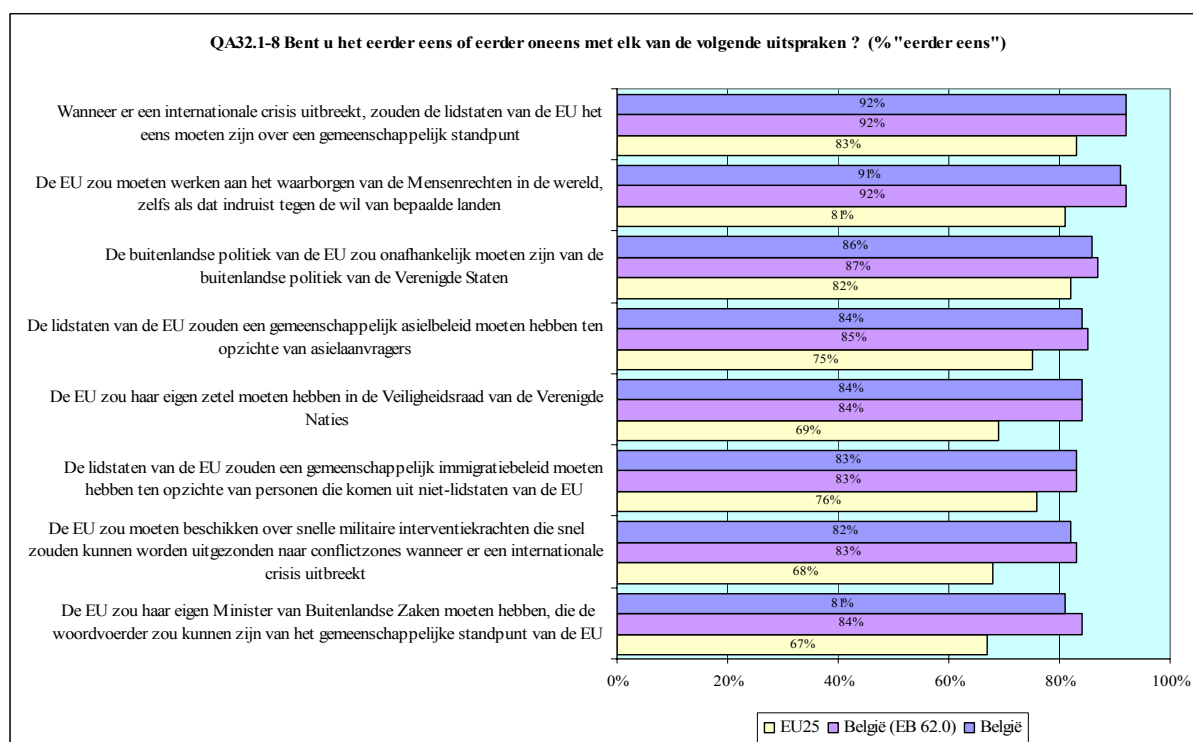
De Belgen (75%) zijn ook voorstander van een gemeenschappelijk buitenlands beleid. Sinds vorig najaar is de steun van de Belgen voor een gemeenschappelijk buitenlands beleid afgenomen (-7%), maar dit blijft hoger dan het Europees gemiddelde.



### 5.3. Te nemen maatregelen in het kader van een gemeenschappelijk buitenlands beleid en een Europees veiligheids- en defensiebeleid

Ingeval van een internationale crisis menen de Belgen dat de Lidstaten een gemeenschappelijk standpunt zouden moeten innemen (92%) en over snelle militaire interventiekrachten zouden moeten beschikken die snel kunnen worden ingezet in de conflictzones (82%). Bovendien zou de Europese Unie een eigen zetel moeten hebben in de Veiligheidsraad van de Verenigde Naties (84%) en de Mensenrechten in de wereld moeten waarborgen, zelfs als dat indruist tegen de wil van bepaalde landen (91%).

De Belgen vinden dat het buitenlands beleid van de Europese Unie onafhankelijk zou moeten zijn van het buitenlands beleid van de Verenigde Staten (86%) en dat de Europese Unie haar eigen Minister van Buitenlandse Zaken zou moeten hebben (81%). Tot slot zouden de Lidstaten van de Europese Unie een gemeenschappelijk asielbeleid (84%) en een gemeenschappelijk immigratiebeleid (83%) moeten hebben.



Algemeen staan de Belgen positief tegenover een evolutie naar een Europese politieke unie (66%)<sup>19</sup>.

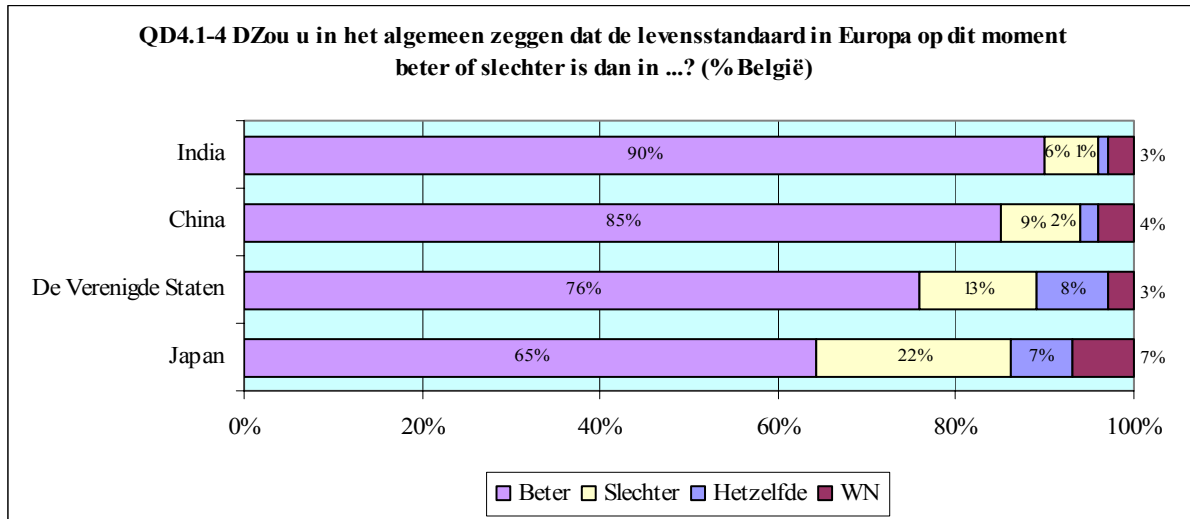
<sup>19</sup> QA11 Bent u voor of tegen de evolutie naar een Europese politieke unie?



## 6. Rol van de Europese economie in de wereld

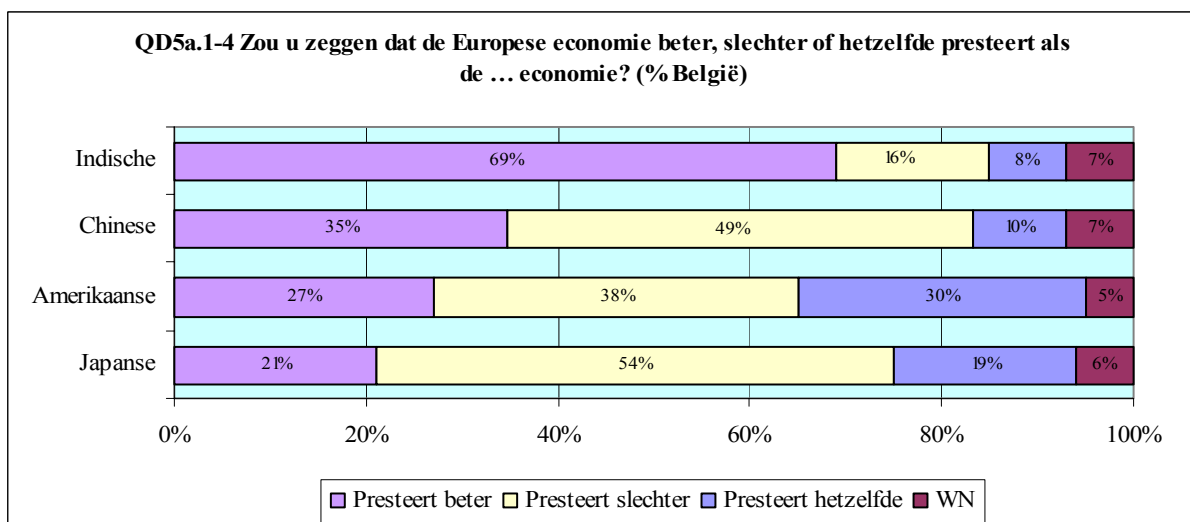
### 6.1. Perceptie van de prestaties van de Europese economie

De Belgen vinden dat het niveau van de levenskwaliteit in Europa momenteel beter is dan in India (90%) en China (85%), maar ook beter dan in de Verenigde Staten (76%) en Japan (65%).

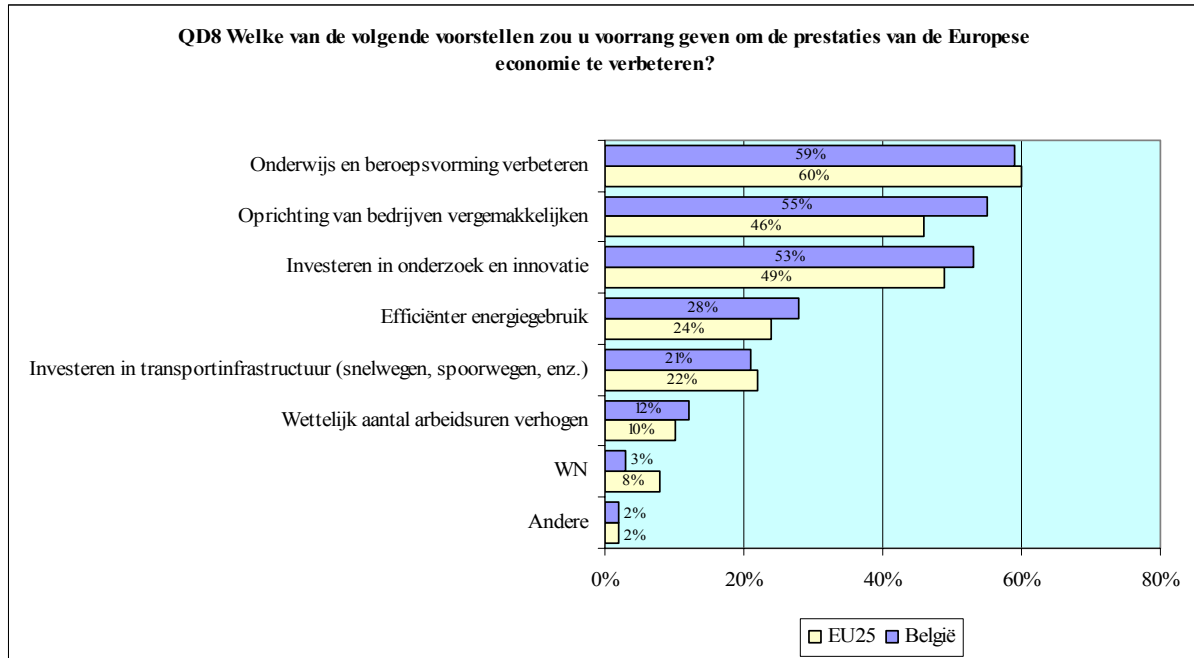


Vraag: spatie tussen QD4.1-4D en Zou

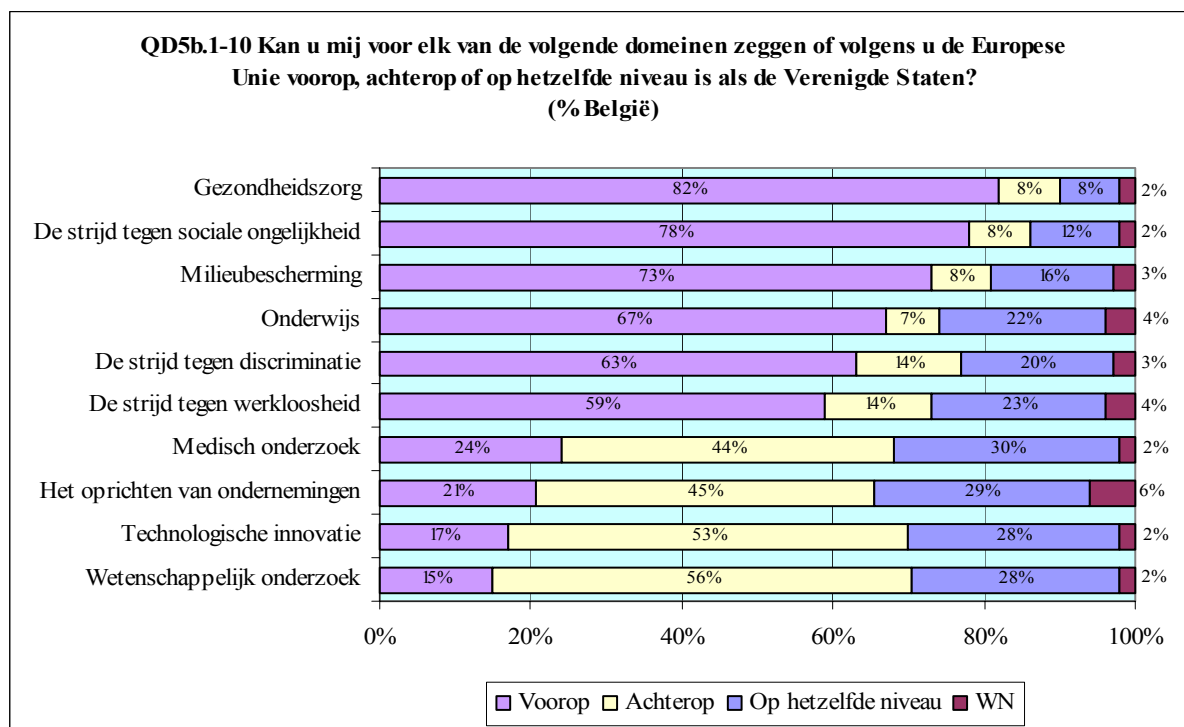
De Europese economie zou echter minder goed presteren dan de Japanse (54%), de Chinese (49%) en de Amerikaanse economie (38%).



Om de prestaties van de Europese economie te verbeteren, stellen de Belgen voornamelijk voor om meer inspanningen te leveren inzake onderwijs en beroepsvorming (59%), om de oprichting van bedrijven te vergemakkelijken (55%) en om te investeren in onderzoek en innovatie (53%).



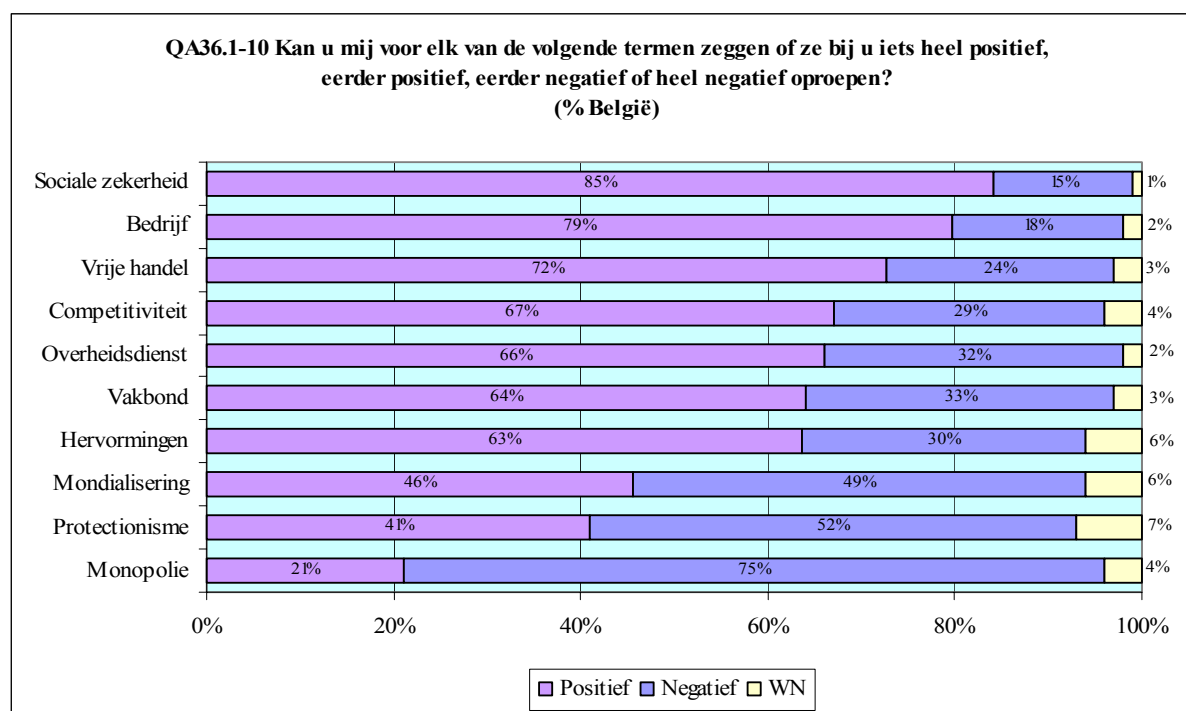
Ondanks deze maatregelen denken de Belgen niet dat de Europese Unie binnen de volgende vijf jaar de belangrijkste economische macht ter wereld kan worden (67%)<sup>20</sup>. De Belgen vinden dat de Europese Unie achterop ligt op de Verenigde Staten op het vlak van wetenschappelijk onderzoek (56%), technologische innovatie (53%) en medisch onderzoek (44%). Omgekeerd zou de Europese Unie voorliggen op de Verenigde Staten op het vlak van de gezondheidssystemen (82%), de strijd tegen sociale ongelijkheid (78%), milieubescherming (73%), onderwijs (67%), de strijd tegen discriminatie (63%) en de strijd tegen werkloosheid (59%).



<sup>20</sup> QD9 Zou volgens u binnen de volgende vijf jaar de Europese Unie de belangrijkste economische macht ter wereld kunnen worden?

## 6.2. Gevoelens van de Belgen ten aanzien van de « mondialisering » van de handel

De vragen QA36.1 tot 10 peilden naar de perceptie van de Belgen omtrent de « mondialisering » van de handel. Zo reageren de respondenten op verschillende termen die betrekking hebben op dit thema. Voor de meeste Belgen houden de termen « vrije handel » (72%) et « competitiviteit » (67%) iets positiefs in. De termen « monopolie » (75%) en « protectionisme » (52%) hebben dan weer iets negatiefs. De term « mondialisering » roept verdeeldere reacties op: voor 49% is dit een negatieve term en voor 46% een positieve term. Als tot slot het onderwerp van de « lokalisatie » aangesneden wordt, zeggen de Belgen dat bedrijven die delokaliseren dit in de eerste plaats doen om hun winst te verhogen (75%).<sup>21</sup>



<sup>21</sup> QD7 Welk van de volgende twee standpunten sluit het best aan bij uw eigen mening. In het algemeen, bedrijven die delokaliseren ... Hebben geen andere keuze als ze een sluiting willen voorkomen/ Doen dit om hun winst te verhogen

### 6.3. De Belgen en vreemde talen

In het laatste deel peilt de Eurobarometer naar de taalvaardigheden van de Belgen. De belangrijkste moedertalen van de Belgen zijn Nederlands (57%) en Frans (39%). Voor 2% van de Belgen is dit Arabisch en voor 1% Italiaans<sup>22</sup>. Naast hun moedertaal zeggen de Belgen nog Engels (52%), Frans (44%), Duits (25%), Nederlands (13%), Spaans (4%), Italiaans (4%), Luxemburgs (1%) en Portugees (1%) te spreken. 29% van de Belgen spreekt geen enkele vreemde taal<sup>23</sup>.

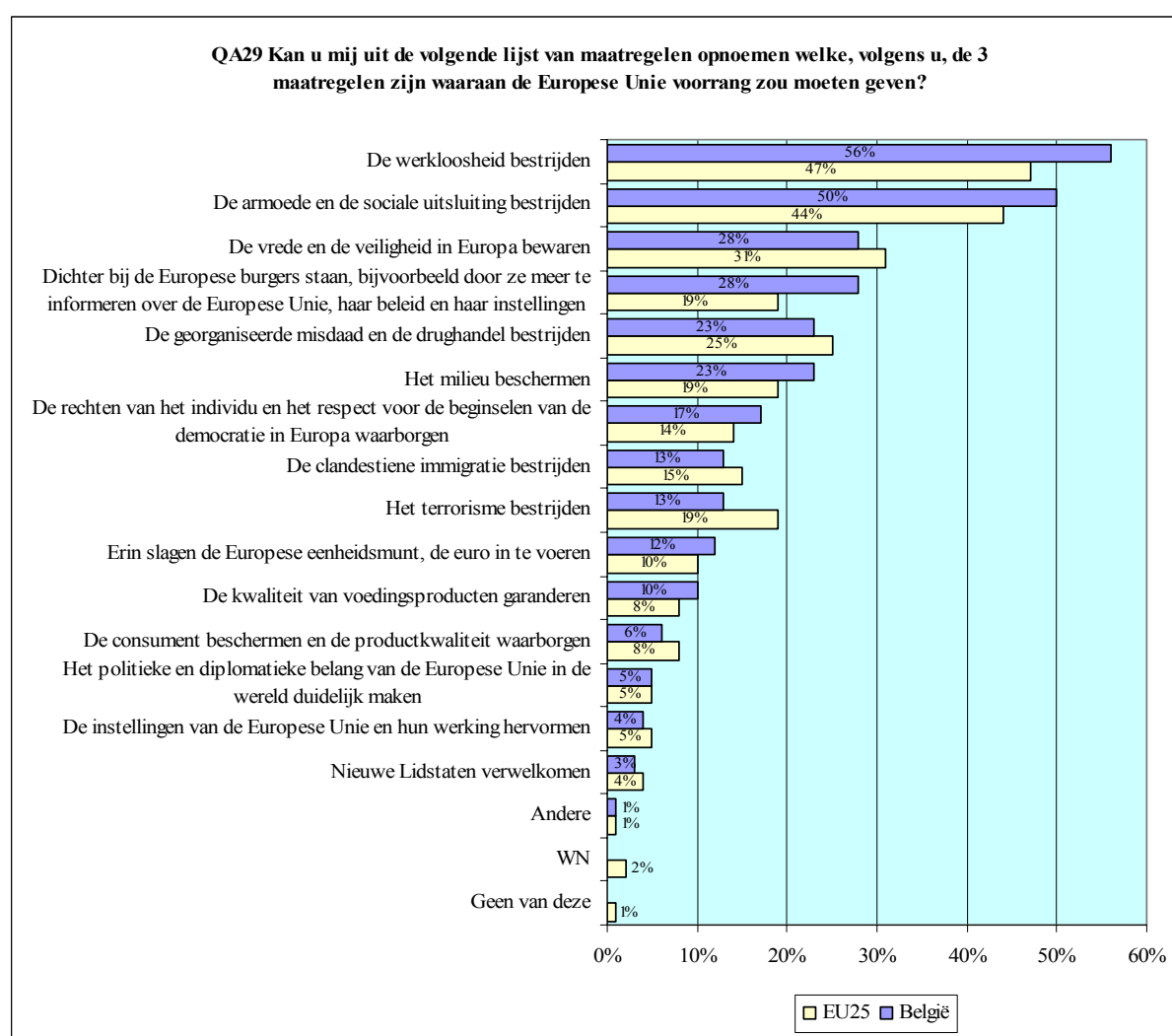
---

<sup>22</sup> D48a Wat is uw moedertaal?

<sup>23</sup> D48T- Welke andere talen naast uw moedertaal spreekt u voldoende om te kunnen deelnemen aan een gesprek?

## 7. Definitie van toekomstige prioriteiten voor de Europese Unie

Op het einde van de vragenlijst worden de Belgen verzocht de acties te definiëren die de Europese Unie prioritair zou moeten ondernemen. De Belgen antwoorden vooral de strijd tegen werkloosheid (56%) en de strijd tegen armoede en sociale uitsluiting (50%). In dalende volgorde van belang zou de Europese Unie ook nog de volgende vijf acties moeten ondernemen: de vrede en de veiligheid in Europa bewaren (28%), de Europese burgers informeren (28%), strijden tegen georganiseerde misdaad en drugshandel (23%), het milieu beschermen (23%) en de rechten van het individu en het respect voor de beginselen van de democratie in Europa waarborgen (17%). Tot slot menen de Belgen (57%) dat deze politieke doelstellingen geen verhoging van het budget van de Unie rechtvaardigen<sup>24</sup>.



<sup>24</sup> QA30 Met welke van de volgende twee stellingen gaat u het meest akkoord? Gezien haar politieke doelstellingen zou de Europese Unie meer financiële middelen moeten hebben/ De politieke doelstellingen van de Europese Unie rechtvaardigen geen verhoging van het budget van de Unie

## **8. Conclusie**

➤ De houding van de Belgen ten opzichte van een nieuwe uitbreiding is verdeeld: 50% van de Belgen is voorstander van de uitbreiding van de Europese Unie met andere landen tijdens de volgende jaren, terwijl 47% daar tegenstander van is. De Belgen zouden meer bepaald tegenstander zijn van de toetreding van Turkije tot de Europese Unie (61%). De Belgen vrezen dat de toetreding van Turkije de immigratie naar de meer ontwikkelde landen van de Europese Unie zal bevorderen (70%). Ze menen bovendien dat de culturele verschillen tussen Turkije en de Lidstaten te groot zijn om deze toetreding mogelijk te maken (59%).

➤ België (84%) staat op de derde plaats in de lijst van landen die de Europese monetaire unie het sterkst steunen. Zes maanden eerder stond België op de eerste plaats.

➤ De steun van de Belgen voor de Europese Grondwet (76%) is de voorbije zes maanden afgenomen (-5%) maar blijft hoger dan het Europees gemiddelde (61%). De Belgen zijn voorstander van de Europese Grondwet omdat dit volgens hen onmisbaar is voor de verdere opbouw van Europa (42%) en om de integratie van de nieuwe Lidstaten te begeleiden (23%). Als reden voor hun tegenstand tegen de Europese Grondwet vermelden de Belgen vooral het gebrek aan informatie (37%) en de weigering om Turkije op te nemen in de Europese Unie (24%).

➤ De meeste Belgen zijn voorstander van een gemeenschappelijk veiligheids- en defensiebeleid (89%) en een gemeenschappelijk buitenlands beleid (75%), hoewel het percentage Belgen dat voorstander is van een gemeenschappelijk buitenlands beleid voor alle Lidstaten de voorbije zes maanden gedaald is (-7%). Algemeen staan de Belgen positief tegenover een evolutie naar een Europese politieke eenheid (66%).

➤ De Belgen menen dat het niveau van de levenskwaliteit in Europa op dit moment beter is dan in India (90%), China (85%), de Verenigde Staten (76%) en Japan (65%). Toch zou de Europese economie volgens de Belgen minder goed presteren dan de Japanse (54%), de Chinese (49%) en de Amerikaanse (38%) economie. Om de prestaties van de Europese economie te verbeteren, stellen de Belgen voor om meer inspanningen te leveren inzake onderwijs en beroepsopleiding (59%), om de oprichting van bedrijven te vergemakkelijken (55%) en om te investeren in onderzoek en innovatie (53%).

## CONCLUSIE

➤ In het voorjaar van 2005 menen de Belgen dat hun levenskwaliteit goed is (91%) en zelfs beter dan het gemiddelde van de landen van de Europese Unie (84%). Ze zeggen ook eerder tevreden te zijn over het leven dat ze leiden (89%), en zelfs meer tevreden dan zes maanden geleden (+6%). Toch maken de Belgen zich zorgen over de toestand van de tewerkstelling (84%) en de toestand van de economie (64%) van het land, die volgens hen slecht is. De werkloosheid (59%) is volgens hen het grootste probleem waarmee België geconfronteerd wordt, gevolgd door de inflatie (23%) en de economische situatie (22%).

➤ Hoewel ze wantrouwig blijven ten opzichte van hun nationale instellingen, zijn de Belgen toch meer geneigd er vertrouwen in te stellen dan in het najaar van 2004: +6% voor de Regering, +7% voor de politieke partijen, +9% voor het Parlement en +11% voor het rechtssysteem. De Belgen hebben meer vertrouwen in de internationale organisaties, zoals de Europese Unie (58%). Sinds het najaar van 2004 is het vertrouwen van de Belgen in de Europese Unie evenwel afgenomen (-5%).

➤ De Belgen menen over een matige kennis van de Europese Unie en haar beleid te beschikken, en ze zeggen vertrouwd te zijn met de Europese instellingen, en dan vooral met het Europees Parlement (94%) en de Europese Commissie (89%). Als de Belgen informatie willen over de Europese Unie, dan kijken ze naar televisie (72%), lezen ze dagbladen (44%) of luisteren ze naar de radio (35%). De meeste Belgen vinden dat de nationale media voldoende praten over de Europese Unie. Toch betreurt 21 tot 38% van de Belgen het feit dat deze media de Europese actualiteit niet vaker behandelen.

➤ De Europese Unie roept een positief imago op bij een meerderheid van de Belgen (56%). Voor hen vertegenwoordigt de Europese Unie in de eerste plaats de vrijheid om te reizen, te studeren en te werken overal in de Europese Unie (58%), maar ook de euro (57%), vrede (42%), een belangrijkere stem op wereldniveau (36%), culturele verscheidenheid (32%), economische welvaart (30%) en democratie (29%). Tijdens de laatste zes maanden is het percentage Belgen bij wie de Europese Unie een positief imago oproept met 3% gedaald.

➤ De meeste Belgen zijn ervan overtuigd dat het feit dat België lid is van de Europese Unie een goede zaak is (67%) en dat België hieruit voordelen heeft gehaald (69%). De Belgen hebben het gevoel dat België economisch (54%) en politiek (38%) stabiel is omdat het land lid is van de Europese Unie. Bovendien zou de Europese Unie in België een positieve rol spelen op het vlak van de milieubescherming (65%), de strijd tegen het terrorisme (63%), de defensie en het buitenlands beleid



(62%). Toch lijken de Belgen minder overtuigd van de voordelen van het lidmaatschap van de Europese Unie dan tijdens de vorige golf van de Eurobarometer (tussen -3 en -5%).

➤ Volgens de Belgen (72%) zou de Europese Unie momenteel actiever zijn op internationaal vlak dan vijf jaar geleden, meer bepaald wat de bevordering van de vrede in de wereld (+10%) en de milieubescherming (+7%) betreft. De rol van de Verenigde Staten zou dan weer voornamelijk versterkt zijn op het vlak van de strijd tegen het terrorisme (+8%).

➤ De houding van de Belgen ten opzichte van een nieuwe uitbreiding is verdeeld: 50% van de Belgen is voorstander van de uitbreiding van de Europese Unie met andere landen tijdens de volgende jaren, terwijl 47% daar tegenstander van is. De Belgen zouden meer bepaald tegenstander zijn van de toetreding van Turkije tot de Europese Unie (61%). De Belgen vrezen dat de toetreding van Turkije de immigratie naar de meer ontwikkelde landen van de Europese Unie zal bevorderen (70%). Ze menen bovendien dat de culturele verschillen tussen Turkije en de Lidstaten te groot zijn om deze toetreding mogelijk te maken (59%).

➤ De steun van de Belgen voor de Europese Grondwet (76%) is de voorbije zes maanden afgenomen (-5%) maar blijft hoger dan het Europees gemiddelde (61%). De Belgen zijn voorstander van de Europese Grondwet omdat dit volgens hen onmisbaar is voor de verdere opbouw van Europa (42%) en om de integratie van de nieuwe Lidstaten te begeleiden (23%). Als reden voor hun tegenstand tegen de Europese Grondwet vermelden de Belgen vooral het gebrek aan informatie (37%) en de weigering om Turkije op te nemen in de Europese Unie (24%).

➤ De meeste Belgen zijn voorstander van een gemeenschappelijk veiligheids- en defensiebeleid (89%) en een gemeenschappelijk buitenlands beleid (75%), hoewel het percentage Belgen dat voorstander is van een gemeenschappelijk buitenlands beleid voor alle Lidstaten de voorbije zes maanden gedaald is (-7%). Tot slot zouden de Lidstaten van de Europese Unie een gemeenschappelijk asielbeleid (84%) en een gemeenschappelijk immigratiebeleid (83%) moeten hebben. Algemeen staan de Belgen positief tegenover een evolutie naar een Europese politieke eenheid (66%).

➤ De Belgen menen dat het niveau van de levenskwaliteit in Europa op dit moment beter is dan in India (90%), China (85%), de Verenigde Staten (76%) en Japan (65%). Toch zou de Europese economie volgens de Belgen minder goed presteren dan de Japanse (54%), de Chinese (49%) en de Amerikaanse (38%) economie. Om de prestaties van de Europese economie te verbeteren, stellen de Belgen voor om meer inspanningen te leveren inzake onderwijs en beroepsopleiding (59%), om de oprichting van bedrijven te vergemakkelijken (55%) en om te investeren in onderzoek en innovatie (53%).

## BIJLAGEN

### 1. Spécifications techniques

Entre le 9 mai et le 14 juin 2005, TNS Opinion & Social, un consortium créé entre Taylor Nelson Sofres et EOS Gallup Europe, a réalisé la vague 63.4 de l'EUROBAROMETRE à la demande de la COMMISSION EUROPEENNE, Direction Générale Presse et communication, Secteur Opinion publique.

L'EUROBAROMETRE SPECIAL « STANDARD » + N°233 + N°234 + N°235 font partie de la vague 63.4 et couvrent la population de 15 ans et plus - ayant la nationalité d'un des Pays membres de l'Union européenne - et résidant dans chaque pays couvert par cette enquête. L'EUROBAROMETRE 63.4 a été conduit également dans les deux pays en voie d'adhésion (Bulgarie et Roumanie), dans les deux pays candidats (Croatie et Turquie), ainsi que dans la partie nord de Chypre. Dans ces pays, l'étude a couvert la population nationale et les citoyens de tous les Etats membres résidant dans ces pays et ayant une maîtrise d'une des langues nationales respectives pour répondre au questionnaire. Le principe d'échantillonnage appliqué dans tous les Etats membres est une sélection aléatoire (probabiliste) à phases multiples. Dans chaque pays, divers points de chute ont été tirés avec une probabilité proportionnelle à la taille de la population (afin de couvrir la totalité du pays) et à la densité de la population.

A cette fin, ces points de chute ont été tirés systématiquement dans chacune des "unités régionales administratives", après avoir été stratifiés par unité individuelle et par type de région. Ils représentent ainsi l'ensemble du territoire des pays participant à l'étude, selon les EUROSTAT-NUTS II (ou équivalent) et selon la distribution de la population habitant dans le pays en termes de zones métropolitaines, urbaines et rurales. Dans chacun des points de chute sélectionnés, une adresse de départ a été tirée de manière aléatoire. D'autres adresses (chaque Nième adresse) ont ensuite été sélectionnées par une procédure de "random route" à partir de l'adresse initiale. Dans chaque ménage, le répondant a été tiré aléatoirement (suivant la règle du "plus proche anniversaire"). Toutes les interviews ont été réalisées en face à face chez les répondants et dans la langue nationale appropriée. En ce qui concerne la technique de collecte de données, le système CAPI (*Computer Assisted Personal Interview*) a été utilisé dans tous les pays où cela était possible.

ABREVIATIONS	PAYS	INSTITUTS	N° ENQUÊTES	DATES TERRAIN	POPULATION 15+
BE	Belgique	TNS Dimarso	1.000	10/05/2005 13/06/2005	8.598.982
CZ	Rép. Tchèque	TNS Aisa	1.083	18/05/2005 07/06/2005	8.571.710
DK	Danemark	TNS Gallup DK	1.051	20/05/2005 14/06/2005	4.380.063
DE	Allemagne	TNS Infratest	1.520	14/05/2005 06/06/2005	64.174.295
EE	Estonie	Emor	1.001	12/05/2005 07/06/2005	887.094
EL	Grèce	TNS ICAP	1.000	16/05/2005 06/06/2005	8.674.230
ES	Espagne	TNS Demoscopia	1.024	12/05/2005 07/06/2005	35.882.820
FR	France	TNS Sofres	1.012	14/05/2005 08/06/2005	44.010.619
IE	Irlande	TNS MRBI	1.006	09/05/2005 10/06/2005	3.089.775
IT	Italie	TNS Abacus	1.004	13/05/2005 11/06/2005	49.208.000
CY	Rép. de Chypre	Synovate	505	10/05/2005 07/06/2005	552.213
LV	Lettonie	TNS Latvia	1.015	13/05/2005 08/06/2005	1.394.351
LT	Lituanie	TNS Gallup Lithuania	1.003	12/05/2005 06/06/2005	2.803.661
LU	Luxembourg	TNS ILReS	504	10/05/2005 04/06/2005	367.199
HU	Hongrie	TNS Hungary	1.014	16/05/2005 02/06/2005	8.503.379
MT	Malte	MISCO	500	12/05/2005 06/06/2005	322.917
NL	Pays-Bas	TNS NIPO	1.006	12/05/2005 07/06/2005	13.242.328
AT	Autriche	Österreichisches Gallup-Institut	1.000	12/05/2005 07/06/2005	6.679.444
PL	Pologne	TNS OBOP	1.000	14/05/2005 07/06/2005	31.610.437
PT	Portugal	TNS EUROTESTE	1.005	12/05/2005 05/06/2005	8.080.915
SI	Slovénie	RM PLUS	1.045	13/05/2005 10/06/2005	1.663.869
SK	Slovaquie	TNS AISA SK	1.108	18/05/2005 05/06/2005	4.316.438
FI	Finlande	TNS Gallup Oy	1.024	12/05/2005 12/06/2005	4.279.286
SE	Suède	TNS GALLUP	1.024	12/05/2005 02/06/2005	7.376.680
UK	Royaume-Uni	TNS UK	1.347	11/05/2005 12/06/2005	47.685.578
BG	Bulgarie	TNS BBSS	1.018	17/05/2005 31/05/2005	6.695.512
HR	Croatie	Puls	1.000	10/05/2005 03/06/2005	3.682.826
RO	Roumanie	TNS CSOP	1.004	23/05/2005 03/06/2005	18.145.036
TR	Turquie	TNS PIAR	1.005	12/05/2005 05/06/2005	47.583.830
NC	Partie nord de Chypre	KADEM	500	13/05/2005 31/05/2005	157.101
TOTAL			29.328	09/05/2005 14/06/2005	442.620.588

Dans chaque pays, l'échantillon a été comparé à l'univers. La description de l'univers se base sur les données de population EUROSTAT ou provenant des Instituts nationaux de Statistique. Pour tous les pays couverts par l'étude, une procédure de pondération nationale a été réalisée (utilisant des pondérations marginales et croisées), sur base de cette description de l'univers. Dans tous les pays le sexe, l'âge, les régions et la taille de l'agglomération ont été introduits dans la procédure d'itération. Pour la pondération internationale (i.e. les moyennes UE), TNS Opinion & Social recourt aux chiffres officiels de population, publiés par EUROSTAT ou les instituts nationaux de Statistique. Les chiffres complets de la population, introduits dans cette procédure de post-pondération, sont indiqués ci-dessus.

Il importe de rappeler aux lecteurs que les résultats d'un sondage sont des estimations dont l'exactitude, toutes choses égales par ailleurs, dépend de la taille de l'échantillon et du pourcentage observé. Pour des échantillons d'environ 1.000 interviews, le pourcentage réel oscille dans les intervalles de confiance suivants :

<b>Pourcentages observés</b>	10% ou 90%	20% ou 80%	30% ou 70%	40% ou 60%	50%
<b>Limites de confiance</b>	± 1.9 points	± 2.5 points	± 2.7 points	± 3.0 points	± 3.1 points

**2. Questionnaire**

A	votre numéro d'étude (101-105) <input type="text"/> <input type="text"/> <input type="text"/> <input type="text"/> <input type="text"/>																																																																		
	EB63.3 A																																																																		
B	code pays (106-107) <input type="text"/> <input type="text"/>																																																																		
	EB63.3 B																																																																		
C	notre numéro d'étude (108-110) <input type="text"/> <input type="text"/> <input type="text"/>																																																																		
	EB63.3 C																																																																		
D	numéro de l'interview (111-116) <input type="text"/> <input type="text"/> <input type="text"/> <input type="text"/> <input type="text"/> <input type="text"/>																																																																		
	EB63.3 D																																																																		
	POSER ITEM 26 UNIQUEMENT EN BULGARIE																																																																		
	POSER ITEM 27 UNIQUEMENT EN ROUMANIE																																																																		
	POSER ITEM 28 UNIQUEMENT EN TURQUIE																																																																		
	POSER ITEM 29 UNIQUEMENT EN CROATIE																																																																		
	POSER ITEM 30 UNIQUEMENT A CHYPRE (NORD)																																																																		
Q1	Quelle est votre nationalité ? Veuillez indiquer le(s) pays qui s'applique(nt). (PLUSIEURS REPONSES POSSIBLES)																																																																		
	<table border="1"> <thead> <tr> <th></th> <th>(117-148)</th> </tr> </thead> <tbody> <tr><td>Belgique</td><td>1,</td></tr> <tr><td>Danemark</td><td>2,</td></tr> <tr><td>Allemagne</td><td>3,</td></tr> <tr><td>Grèce</td><td>4,</td></tr> <tr><td>Espagne</td><td>5,</td></tr> <tr><td>France</td><td>6,</td></tr> <tr><td>Irlande</td><td>7,</td></tr> <tr><td>Italie</td><td>8,</td></tr> <tr><td>Luxembourg</td><td>9,</td></tr> <tr><td>Pays-Bas</td><td>10,</td></tr> <tr><td>Portugal</td><td>11,</td></tr> <tr><td>Royaume-Uni (Grande Bretagne, Irlande du Nord)</td><td>12,</td></tr> <tr><td>Autriche</td><td>13,</td></tr> <tr><td>Suède</td><td>14,</td></tr> <tr><td>Finlande</td><td>15,</td></tr> <tr><td>République de Chypre</td><td>16,</td></tr> <tr><td>République tchèque</td><td>17,</td></tr> <tr><td>Estonie</td><td>18,</td></tr> <tr><td>Hongrie</td><td>19,</td></tr> <tr><td>Lettonie</td><td>20,</td></tr> <tr><td>Lituanie</td><td>21,</td></tr> <tr><td>Malte</td><td>22,</td></tr> <tr><td>Pologne</td><td>23,</td></tr> <tr><td>Slovaquie</td><td>24,</td></tr> <tr><td>Slovénie</td><td>25,</td></tr> <tr><td>Bulgarie</td><td>26,</td></tr> <tr><td>Roumanie</td><td>27,</td></tr> <tr><td>Turquie</td><td>28,</td></tr> <tr><td>Croatie</td><td>29,</td></tr> <tr><td>Territoire de Chypre Nord</td><td>30,</td></tr> <tr><td>Autre pays</td><td>31,</td></tr> <tr><td>NSP</td><td>32,</td></tr> </tbody> </table>		(117-148)	Belgique	1,	Danemark	2,	Allemagne	3,	Grèce	4,	Espagne	5,	France	6,	Irlande	7,	Italie	8,	Luxembourg	9,	Pays-Bas	10,	Portugal	11,	Royaume-Uni (Grande Bretagne, Irlande du Nord)	12,	Autriche	13,	Suède	14,	Finlande	15,	République de Chypre	16,	République tchèque	17,	Estonie	18,	Hongrie	19,	Lettonie	20,	Lituanie	21,	Malte	22,	Pologne	23,	Slovaquie	24,	Slovénie	25,	Bulgarie	26,	Roumanie	27,	Turquie	28,	Croatie	29,	Territoire de Chypre Nord	30,	Autre pays	31,	NSP	32,
	(117-148)																																																																		
Belgique	1,																																																																		
Danemark	2,																																																																		
Allemagne	3,																																																																		
Grèce	4,																																																																		
Espagne	5,																																																																		
France	6,																																																																		
Irlande	7,																																																																		
Italie	8,																																																																		
Luxembourg	9,																																																																		
Pays-Bas	10,																																																																		
Portugal	11,																																																																		
Royaume-Uni (Grande Bretagne, Irlande du Nord)	12,																																																																		
Autriche	13,																																																																		
Suède	14,																																																																		
Finlande	15,																																																																		
République de Chypre	16,																																																																		
République tchèque	17,																																																																		
Estonie	18,																																																																		
Hongrie	19,																																																																		
Lettonie	20,																																																																		
Lituanie	21,																																																																		
Malte	22,																																																																		
Pologne	23,																																																																		
Slovaquie	24,																																																																		
Slovénie	25,																																																																		
Bulgarie	26,																																																																		
Roumanie	27,																																																																		
Turquie	28,																																																																		
Croatie	29,																																																																		
Territoire de Chypre Nord	30,																																																																		
Autre pays	31,																																																																		
NSP	32,																																																																		
	EB63.3 Q1 TREND MODIFIED																																																																		

SI AUTRE ou NSP ALORS FIN D'INTERVIEW

QA1	Quand vous êtes entre amis, diriez-vous qu'il vous arrive souvent, de temps en temps ou jamais de discuter politique ?
	(149)
	Souvent 1
	De temps en temps 2
	Jamais 3
	NSP 4

EB62.0 Q2

QA2	Quand vous avez une opinion à laquelle vous tenez beaucoup, vous arrive-t-il de convaincre vos amis, vos collègues, vos relations d'adopter cette opinion ? Cela vous arrive-t-il ... ?
	(LIRE)
	(150)
	Souvent 1
	De temps en temps 2
	Rarement 3
	Jamais 4
	NSP 5

EB62.0 Q3

QA3	D'une façon générale, êtes-vous très satisfait(e), plutôt satisfait(e), plutôt pas satisfait(e) ou pas du tout satisfait(e) de la vie que vous menez ?
	(LIRE)
	(151)
	Très satisfait(e) 1
	Plutôt satisfait(e) 2
	Plutôt pas satisfait(e) 3
	Pas du tout satisfait(e) 4
	NSP 5

EB62.0 Q4

QA4	Quelles sont vos attentes pour les douze prochains mois : les douze prochains mois seront-ils meilleurs, moins bons ou sans changement, en ce qui concerne ... ?					
	(LIRE)	Meilleurs	Moins bons	Sans changement	NSP	
(152)	1	Votre vie en général	1	2	3	4
(153)	2	La situation économique en (NOTRE PAYS)	1	2	3	4
(154)	3	La situation financière de votre ménage	1	2	3	4
(155)	4	La situation de l'emploi en (NOTRE PAYS)	1	2	3	4
(156)	5	Votre situation professionnelle	1	2	3	4

EB62.0 Q5

QA5	Si vous comparez votre situation actuelle à celle d'il y a cinq ans, pensez-vous qu'elle s'est améliorée, qu'elle est restée à peu près la même ou qu'elle s'est dégradée ?
	(157)
	S'est améliorée 1
	Restée la même 2
	S'est dégradée 3
	NSP 4

EB62.0 Q6

QA6	Au cours des cinq années à venir, vous attendez-vous à ce que votre situation personnelle s'améliore, reste à peu près la même ou se dégrade ?
	(158)
	S'améliore 1
	Reste la même 2
	Se dégrade 3
	NSP 4

EB62.0 Q7

QA7	Je voudrais maintenant vous poser une question à propos de la confiance que vous inspirent certaines institutions. Pour chacune des institutions suivantes, pourriez-vous me dire si vous avez plutôt confiance ou plutôt pas confiance en elle.
-----	--

	(LIRE)	Plutôt confiance	Plutôt pas confiance	NSP
(159)	1 La justice / le système judiciaire (NATIONALITE)	1	2	3
(160)	2 Les partis politiques	1	2	3
(161)	3 Le Gouvernement (NATIONALITE)	1	2	3
(162)	4 Le (PARLEMENT NATIONALITE) (UTILISER LA DENOMINATION CORRECTE POUR LA CHAMBRE BASSE)	1	2	3
(163)	5 L'Union européenne	1	2	3
(164)	6 L'Organisation des Nations Unies	1	2	3

EB62.0 Q10 TREND MODIFIED

Continuons avec quelques questions sur l'Union européenne.

NE PAS POSER QA8a ET QA9a en BG, RO, TR, HR et NC

QA8a	D'une façon générale, pensez-vous que le fait pour (NOTRE PAYS) de faire partie de l'Union européenne est ... ?
------	---

(LIRE)

	(165)
Une bonne chose	1
Une mauvaise chose	2
Une chose ni bonne, ni mauvaise	3
NSP	4

EB62.0 Q11a

QA9a	Tout bien considéré, estimez-vous que (NOTRE PAYS) a bénéficié ou non de son appartenance à l'Union européenne ?
------	--

	(166)
Bénéficié	1
Pas bénéficié	2
NSP	3

EB62.0 Q12a

POSER QA8b et QA9b UNIQUEMENT en BG, RO, TR, HR et NC

QA8b	D'une façon générale, pensez-vous que le fait pour (NOTRE PAYS) de faire partie de l'Union européenne sera ... ?
------	--

(LIRE)

	(167)
Une bonne chose	1
Une mauvaise chose	2
Une chose ni bonne, ni mauvaise	3
NSP	4

EB62.0 Q11b

QA9b	Tout bien considéré, estimez-vous que (NOTRE PAYS) bénéficiera ou non de son appartenance à l'Union européenne ?
------	--

	(168)
Bénéficiera	1
Ne bénéficiera pas	2
NSP	3

EB62.0 Q12b

A TOUS

QA10	En général, l'Union européenne évoque-t-elle pour vous une image très positive, assez positive, neutre, assez négative ou très négative ?
------	---

	(169)
Très positive	1
Assez positive	2
Neutre	3
Assez négative	4
Très négative	5
NSP	6

EB62.0 Q13
------------

QA11	Etes-vous pour ou contre l'évolution vers une union politique européenne ?
------	--

	(170)
Pour	1
Contre	2
NSP	3

EB62.0 Q14
------------

QA12	Que représente l'Union européenne pour vous personnellement ?
------	---

(MONTRER CARTE - LIRE - PLUSIEURS REPONSES POSSIBLES - ROTATION DE HAUT EN BAS / DE BAS EN HAUT)

	(171-186)
La paix	1,
La prospérité économique	2,
La démocratie	3,
La protection sociale	4,
La liberté de voyager, étudier et travailler partout dans l'Union européenne	5,
La diversité culturelle	6,
Une voix plus importante dans le monde	7,
L'euro	8,
Le chômage	9,
La bureaucratie	10,
Un gaspillage d'argent	11,
La perte de notre identité culturelle	12,
Plus de criminalité	13,
Pas assez de contrôles aux frontières extérieures	14,
Autre (SPONTANE)	15,
NSP	16,

EB62.0 Q16
------------

QA13	L'Union européenne vous donne-t-elle un sentiment d' / de ... ?
------	---

(MONTRER CARTE - LIRE - PLUSIEURS REPONSES POSSIBLES)

	(187-194)
Enthousiasme	1,
Espoir	2,
Confiance	3,
Indifférence	4,
Inquiétude	5,
Méfiance	6,
Rejet	7,
NSP	8,

EB62.0 Q17
------------



NE PAS POSER en BG, RO, TR, HR et NC

QA14a Etes-vous plutôt d'accord ou plutôt pas d'accord avec les affirmations suivantes ?

	(LIRE)	Plutôt d'accord	Plutôt pas d'accord	NSP
(195)	1 J'ai le sentiment d'être plus en sécurité parce que (NOTRE PAYS) est membre de l'Union européenne	1	2	3
(196)	2 J'ai le sentiment que nous sommes plus stables économiquement parce que (NOTRE PAYS) est membre de l'Union européenne	1	2	3
(197)	3 J'ai le sentiment que nous sommes plus stables politiquement parce que (NOTRE PAYS) est membre de l'Union européenne	1	2	3
(198)	4 Ma voix compte dans l'Union européenne	1	2	3
(199)	5 Je comprends le fonctionnement de l'Union européenne	1	2	3
(200)	6 Les intérêts de (NOTRE PAYS) sont bien pris en compte dans l'Union européenne (N)	1	2	3
(201)	7 (NOTRE PAYS) va avoir plus d'influence dans l'Union européenne	1	2	3
(202)	8 Ce sont les plus grands pays qui ont le plus de pouvoir dans l'Union européenne	1	2	3

EB62.0 Q18a TREND MODIFIED

POSER UNIQUEMENT en BG, RO, TR, HR et NC

QA14b Etes-vous plutôt d'accord ou plutôt pas d'accord avec les affirmations suivantes ?

	(LIRE)	Plutôt d'accord	Plutôt pas d'accord	NSP
(203)	1 J'ai le sentiment que je serais plus en sécurité si (NOTRE PAYS) était membre de l'Union européenne	1	2	3
(204)	2 J'ai le sentiment que nous serions plus stables économiquement si (NOTRE PAYS) était membre de l'Union européenne	1	2	3
(205)	3 J'ai le sentiment que nous serions plus stables politiquement si (NOTRE PAYS) était membre de l'Union européenne	1	2	3
(206)	4 Ma voix compte dans l'Union européenne	1	2	3
(207)	5 Je comprends le fonctionnement de l'Union européenne	1	2	3
(208)	6 Les intérêts de (NOTRE PAYS) sont bien pris en compte dans l'Union européenne (N)	1	2	3
(209)	7 (NOTRE PAYS) va avoir plus d'influence dans l'Union européenne	1	2	3
(210)	8 Ce sont les plus grands pays qui ont le plus de pouvoir dans l'Union européenne	1	2	3

EB62.0 Q18b TREND MODIFIED

A TOUS

QA15a A votre avis, dans cinq ans, l'Union européenne jouera-t-elle un rôle plus important, moins important ou le même rôle dans votre vie quotidienne ?

QA15b Et souhaiteriez-vous que dans cinq ans, l'Union européenne joue un rôle plus important, moins important ou le même rôle dans votre vie quotidienne ?

	(211)	(212)
(LIRE)	QA15a	QA15b
	Attentes	Souhait
Plus important	1	1
Moins important	2	2
Le même rôle	3	3
NSP	4	4

EB62.0 Q20a&amp;b

NE PAS POSER L'ITEM 10 EN BE,DE,EL, ES, FR, IE, IT, LU, NL, AT, PT et FI

QA16	Certaines personnes peuvent avoir des craintes concernant l'Europe qui se construit, l'Union européenne. Voici une liste de choses que certains disent craindre. Pour chacune d'entre elles, pouvez-vous me dire si, personnellement, vous la craignez actuellement, ou pas.
------	--

	(LIRE)	Craint actuellemen t	Ne craint pas actuellemen t	NSP
(213)	1 Une perte de pouvoir pour les plus petits Etats membres	1	2	3
(214)	2 Une augmentation du trafic de drogue et du crime organisé international	1	2	3
(215)	3 Que notre langue soit de moins en moins utilisée	1	2	3
(216)	4 Que notre pays paie de plus en plus à l'Union européenne	1	2	3
(217)	5 La perte des avantages sociaux	1	2	3
(218)	6 La perte de notre identité et de notre culture nationales	1	2	3
(219)	7 Une crise économique	1	2	3
(220)	8 Le transfert d'emplois vers d'autres Pays membres où l'on produit moins cher	1	2	3
(221)	9 Plus de difficultés pour les agriculteurs (NATIONALITE)	1	2	3
(222)	10 La fin de (MONNAIE NATIONALE)	1	2	3

EB62.0 Q21

QA17 Tous les combien de temps à peu près ... ?

(MONTRER CARTE)

	(LIRE)	Tous les jours	Plu- sieur s fois par se- main e	Une ou deux fois par se- main e	Moins sou- vent	Ja- mais	NSP
(223)	1 Regardez-vous les émissions d'information à la télévision	1	2	3	4	5	6
(224)	2 Lisez-vous les nouvelles dans les journaux quotidiens	1	2	3	4	5	6
(225)	3 Écoutez-vous les émissions d'information à la radio	1	2	3	4	5	6

EB55.1 Q11

QA18 En utilisant cette échelle, combien estimez-vous en savoir sur l'Union européenne, ses politiques, ses institutions ?

(MONTRER CARTE AVEC ECHELLE)

(226-227)

Ne sait rien du tout					En sait beaucoup				
1	2	3	4	5	6	7	8	9	10

NSP

11

EB62.0 Q22

QA19	Quand vous désirez obtenir des informations sur l'Union européenne, ses politiques et ses institutions, lesquelles des sources suivantes utilisez-vous ? Et encore ?
------	--

(MONTER CARTE - LIRE - PLUSIEURS REPONSES POSSIBLES)

(228-239)

Réunions, meetings	1,
Discussions avec la famille, les amis, les collègues	2,
Journaux quotidiens	3,
Autres journaux, magazines	4,
Télévision	5,
Radio	6,
Internet	7,
Livres, brochures, fiches d'information	8,
Autre (SPONTANE)	9,
Ne cherche jamais ce type d'information, pas intéressé(e) (SPONTANE)	10,
Téléphone (N)	11,
NSP	12,

EB62.0 Q23 TREND MODIFIED

QA20a	En général, pensez-vous que la ... (NATIONALITE) parle trop, suffisamment ou trop peu de l'Union européenne ?
-------	---

(UNE REPONSE PAR LIGNE)

	(LIRE)	Trop	Suffisamment	Trop peu	NSP
--	--------	------	--------------	----------	-----

(240)	1	Télévision	1	2	3	4
(241)	2	Radio	1	2	3	4
(242)	3	Presse	1	2	3	4

EB62.0 Q25 TREND MODIFIED

QA20b	Pensez-vous que la ... (NATIONALITE) parle de l'Union européenne de façon trop positive, de façon objective ou de façon trop négative ?

(UNE REPONSE PAR LIGNE)

	(LIRE)	De façon trop positive	De façon objective	De façon trop négative	NSP
(243)	1 Télévision	1	2	3	4
(244)	2 Radio	1	2	3	4
(245)	3 Presse	1	2	3	4

EB62.0 Q26 TREND MODIFIED

QA21	Avez-vous déjà entendu parler ... ?
------	-------------------------------------

	(LIRE)	Oui	Non	NSP
(246)	1 Du Parlement européen	1	2	3
(247)	2 De la Commission européenne	1	2	3
(248)	3 Du Conseil de l'Union européenne (M)	1	2	3
(249)	4 De la Cour de justice des Communautés européennes (M)	1	2	3
(250)	5 De la Banque centrale européenne	1	2	3

EB62.0 Q27 TREND MODIFIED

QA22	Et pour chacune des entités européennes suivantes, pensez-vous qu'elle joue un rôle important ou pas dans la vie de l'Union européenne ?
------	--

	(LIRE)	Important	Pas important	NSP
(251)	1 Le Parlement européen	1	2	3
(252)	2 La Commission européenne	1	2	3
(253)	3 Le Conseil de l'Union européenne (M)	1	2	3
(254)	4 La Cour de justice des Communautés européennes (M)	1	2	3
(255)	5 La Banque centrale européenne	1	2	3

EB62.0 Q28 TREND MODIFIED

QA23	Et pour chacune d'entre elles, pourriez-vous me dire si vous avez plutôt confiance ou plutôt pas confiance en elle ?
------	--

	(LIRE)	Plutôt confiance	Plutôt pas confiance	NSP
--	--------	------------------	----------------------	-----

(256)	1	Le Parlement européen	1	2	3
(257)	2	La Commission européenne	1	2	3
(258)	3	Le Conseil de l'Union européenne (M)	1	2	3
(259)	4	La Cour de justice des Communautés européennes (M)	1	2	3
(260)	5	La Banque centrale européenne	1	2	3

EB62.0 Q29 TREND MODIFIED

QA24	Pour chacune des affirmations suivantes sur l'Union européenne, pourriez-vous me dire si elle vous semble vraie ou fausse ?
------	---

	(LIRE)	Vrai.	Faux.	NSP
--	--------	-------	-------	-----

(261)	1	L'Union européenne est actuellement composée de quinze Etats membres (M)	1	2	3
	2	Les députés européens sont directement élus par les citoyens de l'Union européenne	1	2	3
(262)	3	L'Union européenne a son propre hymne	1	2	3
(263)	4	Les dernières élections européennes ont lieu en juin 2002	1	2	3
(264)					

EB62.0 Q30 TREND MODIFIED

POSER QA25a ET QA25b UNIQUEMENT en LU

QA25a	Dans l'Union européenne, chaque Etat membre préside, à son tour, le Conseil de l'Union européenne pendant six mois. A l'heure actuelle, c'est le tour du Luxembourg. Avez-vous récemment lu dans les journaux ou entendu à la radio ou à la télévision quelque chose au sujet de la présidence luxembourgeoise ? (M)
-------	--

	(265)
Oui	1
Non	2
NSP	3

EB62.0 Q31 TREND MODIFIED

QA25b	Que vous ayez ou non entendu parler de quelque chose à ce sujet, pensez-vous que c'est ou non important que le Luxembourg préside en ce moment le Conseil de l'Union européenne ? Diriez-vous que c'est ... ? (M)
-------	---

(LIRE)

	(266)
Très important	1
Important	2
Pas très important	3
Pas du tout important	4
NSP	5

EB62.0 Q32 TREND MODIFIED

POSER QA25c ET QA25d UNIQUEMENT en UK

QA25c	Dans l'Union européenne, chaque État membre préside, à son tour, le Conseil de l'Union européenne pendant six mois. À partir du 1er Juillet 2005 ce sera le tour du Royaume Uni. Avez-vous récemment lu dans les journaux ou entendu à la radio ou à la télévision quelque chose au sujet de la présidence du Royaume Uni ? (M)
-------	---

	(267)
Oui	1
Non	2
NSP	3

QA25d	Que vous ayez ou non entendu parler de quelque chose à ce sujet, pensez-vous que c'est ou non important que le Royaume Uni préside à partir du 1er Juillet 2005 le Conseil de l'Union européenne ? Diriez-vous que c'est ... ? (M)
-------	--

(LIRE)

	(268)
Très important	1
Important	2
Pas très important	3
Pas du tout important	4
NSP	5

A TOUS

QA26	À votre avis, quels sont les deux plus importants problèmes auxquels doit faire face (NOTRE PAYS) actuellement ?
------	--

(MONTRER CARTE - LIRE - MAX. 2 REPONSES)

	(269-284)
L'insécurité	1,
Les transports en commun	2,
La situation économique	3,
La hausse des prix / l'inflation	4,
Les impôts	5,
Le chômage	6,
Le terrorisme	7,
La défense / la politique étrangère	8,
Le logement	9,
L'immigration	10,
Le système de santé	11,
Le système éducatif	12,
Les retraites / les pensions	13,
La protection de l'environnement	14,
Autre (SPONTANE)	15,
NSP	16,

EB62.0 Q33

QA27	Et pour chacun des domaines suivants en (NOTRE PAYS), pensez-vous que l'Union européenne joue un rôle positif, un rôle négatif ou ni l'un ni l'autre ?
------	--

	(LIRE)	Un rôle positif	Un rôle négatif	Ni l'un ni l'autre	NSP
(285)	1 La lutte contre l'insécurité	1	2	3	4
(286)	2 Les transports en commun	1	2	3	4
(287)	3 La situation économique	1	2	3	4
(288)	4 La hausse des prix / l'inflation	1	2	3	4
(289)	5 Les impôts	1	2	3	4
(290)	6 La lutte contre le chômage	1	2	3	4
(291)	7 La lutte contre le terrorisme	1	2	3	4
(292)	8 La défense et la politique étrangère (M)	1	2	3	4
(293)	9 Le logement	1	2	3	4
(294)	10 L'immigration	1	2	3	4
(295)	11 Le système de santé	1	2	3	4
(296)	12 Le système éducatif	1	2	3	4
(297)	13 Les retraites	1	2	3	4
(298)	14 La protection de l'environnement	1	2	3	4

EB62.0 Q34 TREND MODIFIED

QA28	Quelle est votre opinion sur chacune des propositions suivantes ? Veuillez me dire, pour chaque proposition, si vous êtes pour ou si vous êtes contre.
------	--

	(LIRE - ROTATION)	Pour	Contre	NSP
(299)	1 Une union monétaire européenne avec une seule monnaie, l'euro	1	2	3
(300)	2 Une politique étrangère commune aux pays de l'Union européenne vis-à-vis des autres pays	1	2	3
(301)	3 Une politique de sécurité et de défense commune des Etats membres de l'Union européenne	1	2	3
(302)	4 L'élargissement de l'Union européenne à d'autres pays dans les années à venir	1	2	3
(303)	5 Une constitution pour l'Union européenne	1	2	3
(304)	6 Une vitesse de la construction européenne plus élevée dans un groupe de pays que dans les autres pays	1	2	3
(305)	7 Apprendre aux enfants, à l'école, la façon dont les institutions de l'Union européenne fonctionnent	1	2	3

EB62.0 Q36 TREND MODIFIED

QA29	Parmi la liste d'actions suivante, pourriez-vous me dire quelles devraient être, pour vous, les trois actions que l'Union européenne devrait poursuivre en priorité.
------	--

(MONTRER CARTE - LIRE - MAX. 3 REPONSES)

(306-323)

Accueillir de nouveaux Pays membres	1,
Être plus proche des citoyens européens, par exemple en les informant davantage sur l'Union européenne, ses politiques et ses institutions	
Réussir la mise en place de la monnaie unique européenne, l'euro	2,
Lutter contre la pauvreté et l'exclusion sociale	3,
Protéger l'environnement	4,
Garantir la qualité des produits alimentaires	5,
Protéger les consommateurs et garantir la qualité des autres produits	6,
Lutter contre le chômage	7,
Réformer les institutions de l'Union européenne et leur fonctionnement	8,
Lutter contre le crime organisé et le trafic de drogue	9,
Affirmer l'importance politique et diplomatique de l'Union européenne dans le monde	10,
Préserver la paix et la sécurité en Europe	11,
Garantir les droits de l'individu et le respect des principes démocratiques en Europe	12,
Lutter contre le terrorisme	13,
Lutter contre l'immigration clandestine	14,
Autres (SPONTANE)	15,
Aucune de celles-ci (SPONTANE)	16,
NSP	17,
	18,

EB62.0 Q37

QA30	Avec laquelle des deux propositions suivantes, êtes-vous le plus d'accord ?
------	---

(LIRE - UNE SEULE REPONSE)

(324)

Compte tenu de ses objectifs politiques, l'Union européenne devrait avoir plus de moyens financiers	1
Les objectifs politiques de l'Union européenne ne justifient pas une augmentation du budget de l'Union	2
NSP	3

EB63.4 NEW

QA31	A votre avis, dans quel domaine l'Union européenne dépense-t-elle la plus grande partie de son budget ?
------	---

(MONTRER CARTE - LIRE - UNE SEULE REPONSE)

(325)

L'emploi et les affaires sociales	1
L'agriculture	2
La recherche scientifique	3
Les aides régionales	4
La politique étrangère et l'aide aux pays en-dehors de l'Union européenne	5
Les frais administratifs et les frais de personnel, les bâtiments	6
Autre (SPONTANE)	7
NSP	8

EB62.0 Q38



QA32	Il existe déjà une Politique étrangère et de sécurité commune et une Politique européenne de sécurité et de défense dans l'Union européenne. Il y a aujourd'hui un débat sur la mesure dans laquelle ces politiques devraient être développées. Etes-vous plutôt d'accord ou plutôt pas d'accord avec chacune des propositions suivantes ?
------	--

	(LIRE - ROTATION)	Plutôt d'accord	Plutôt pas d'accord	NSP
(326)	1 L'Union européenne devrait avoir une force militaire de réaction rapide qui puisse être envoyée rapidement dans les zones de conflits lorsqu'une crise internationale éclate	1	2	3
(327)	2 Quand une crise internationale éclate, les Etats membres de l'Union européenne devraient s'entendre sur une position commune	1	2	3
(328)	3 L'Union européenne devrait avoir son propre Ministre des Affaires étrangères, qui puisse être le porte-parole de la position commune de l'Union européenne	1	2	3
(329)	4 L'Union européenne devrait avoir son propre siège au Conseil de sécurité des Nations Unies	1	2	3
(330)	5 La politique étrangère de l'Union européenne devrait être autonome de la politique étrangère américaine	1	2	3
(331)	6 L'Union européenne devrait travailler à garantir les Droits de l'Homme dans le monde, même si c'est contraire à la volonté de certains pays	1	2	3
(332)	7 Les Etats membres de l'Union européenne devraient avoir une politique d'immigration commune à l'égard des personnes venant de pays non membres de l'Union européenne	1	2	3
(333)	8 Les Etats membres de l'Union européenne devraient avoir une politique d'asile commune à l'égard des demandeurs d'asile	1	2	3

EB62.0 Q39 TREND MODIFIED

QA33a	A vos yeux, les Etats-Unis jouent-ils plutôt un rôle positif, plutôt un rôle négatif ou ni l'un ni l'autre en ce qui concerne ... ?
-------	---

	(LIRE)	Positif	Négatif	Ni l'un ni l'autre	NSP
(334)	1 La paix dans le monde	1	2	3	4
(335)	2 La lutte contre le terrorisme	1	2	3	4
(336)	3 La croissance de l'économie mondiale	1	2	3	4
(337)	4 La lutte contre la pauvreté dans le monde	1	2	3	4
(338)	5 La protection de l'environnement	1	2	3	4

EB62.0 Q41

QA33b	Et à vos yeux, l'Union européenne joue-t-elle plutôt un rôle positif, plutôt un rôle négatif ou ni l'un ni l'autre en ce qui concerne ... ?
-------	---

	(LIRE)	Positif	Négatif	Ni l'un ni l'autre	NSP
(339)	1 La paix dans le monde	1	2	3	4
(340)	2 La lutte contre le terrorisme	1	2	3	4
(341)	3 La croissance de l'économie mondiale	1	2	3	4
(342)	4 La lutte contre la pauvreté dans le monde	1	2	3	4
(343)	5 La protection de l'environnement	1	2	3	4

EB62.0 Q42

QA33c	Et d'une manière générale, comparé à il y a cinq ans, diriez-vous que le rôle de l'Union européenne sur la scène internationale est devenu ... ?
-------	--

(LIRE - UNE SEULE REPONSE)

	(344)
Plus important	1
Moins important	2
Identique	3
NSP	4

EB63.4 NEW

QA34a	Dans l'ensemble, êtes-vous très satisfait(e), plutôt satisfait(e), plutôt pas satisfait(e) ou pas du tout satisfait(e) du fonctionnement de la démocratie en (NOTRE PAYS) ?
-------	---

QA34b	Et du fonctionnement de la démocratie dans l'Union européenne ?
-------	---

(MONTRER CARTE AVEC ECHELLE - UNE SEULE REPONSE PAR COLONNE)

	(345)	(346)
(LIRE)	QA34a	QA34b
	En (NOTRE PAYS)	Dans l'Union européenne
Très satisfait(e)	1	1
Plutôt satisfait(e)	2	2
Plutôt pas satisfait(e)	3	3
Pas du tout satisfait(e)	4	4
NSP	5	5

EB62.0 Q44a&amp;b

QA35	Les gens peuvent se sentir attachés à des degrés divers à leur ville ou village, à leur région, à leur pays ou à l'Europe. Veuillez me dire de quelle manière vous vous sentez attaché(e) à ...
------	---

(MONTRER CARTE AVEC ECHELLE)

(LIRE)	Très attaché(e)	Assez attaché(e)	Pas très attaché(e)	Pas du tout attaché(e)	NSP
--------	-----------------	------------------	---------------------	------------------------	-----

(347)	1	Votre ville / village	1	2	3	4	5
(348)	2	Votre région	1	2	3	4	5
(349)	3	(NOTRE PAYS)	1	2	3	4	5
(350)	4	L'Europe	1	2	3	4	5

EB62.0 Q47

QA36	Pour chacun des termes suivants, pourriez-vous me dire s'il évoque pour vous quelque chose de très positif, de plutôt positif, de plutôt négatif ou de très négatif.
------	--

(MONTRER CARTE AVEC ECHELLE - ROTATION)

(LIRE)	Très positif	Plutôt positif	Plutôt négatif	Très négatif	NSP
--------	--------------	----------------	----------------	--------------	-----

(351)	1	Entreprise	1	2	3	4	5
(352)	2	Monopole	1	2	3	4	5
(353)	3	Compétitivité	1	2	3	4	5
(354)	4	Sécurité sociale	1	2	3	4	5
(355)	5	Libre-échange	1	2	3	4	5
(356)	6	Protectionnisme	1	2	3	4	5
(357)	7	Mondialisation	1	2	3	4	5
(358)	8	Service public	1	2	3	4	5
(359)	9	Syndicat	1	2	3	4	5
(360)	10	Réformes	1	2	3	4	5

EB63.4 NEW

Passons maintenant à un autre sujet

QB1	Laquelle des ces trois options préférez-vous pour l'avenir immédiat de l'Union européenne ?
-----	---

(MONTRER CARTE - LIRE - UNE SEULE REPONSE)

(361)

L'Union européenne devrait s'élargir pour inclure tous les pays qui le souhaitent	1
L'Union européenne devrait s'élargir pour inclure seulement certains des pays qui le souhaitent	2
L'Union européenne ne devrait pas s'élargir	3
Aucun de ceux-ci (SPONTANE)	4
NSP	5

EB59.1 Q46

QB2	Pour chacun des pays suivants, seriez-vous favorable ou défavorable à ce qu'à l'avenir, il fasse partie de l'Union européenne ?
-----	---

(ROTATION)

	(LIRE)	En faveur	Contre	NSP
(362)	1 Suisse	1	2	3
(363)	2 Norvège	1	2	3
(364)	3 Bosnie-Herzégovine	1	2	3
(365)	4 Croatie	1	2	3
(366)	5 Ancienne République yougoslave de Macédoine	1	2	3
(367)	6 Serbie et Monténégro (M)	1	2	3
(368)	7 Islande	1	2	3
(369)	8 Albanie	1	2	3
(370)	9 Bulgarie	1	2	3
(371)	10 Roumanie	1	2	3
(372)	11 Ukraine (N)	1	2	3
(373)	12 Turquie	1	2	3

EB58.1 Q41&Q42 TREND MODIFIED

## Eurobarometer 63.4

QB3	Pour chacune des propositions suivantes, dites-moi si vous êtes tout à fait d'accord, plutôt d'accord, plutôt pas d'accord ou pas du tout d'accord.
-----	---

(MONTRER CARTE)

		Tout à fait d'accord	Plutôt d'accord	Plutôt pas d'accord	Pas du tout d'accord	NSP
(374)	1 La Turquie appartient en partie à l'Europe de par sa géographie	1	2	3	4	5
(375)	2 La Turquie appartient en partie à l'Europe de par son histoire	1	2	3	4	5
(376)	3 L'adhésion de la Turquie à l'Union européenne renforcerait la sécurité dans la région	1	2	3	4	5
(377)	4 L'adhésion de la Turquie à l'Union européenne favoriserait la compréhension mutuelle des valeurs européennes et musulmanes	1	2	3	4	5
(378)	5 Les différences culturelles entre la Turquie et les Etats membres de l'Union européenne sont trop importantes pour permettre cette adhésion	1	2	3	4	5
(379)	6 L'adhésion de la Turquie favoriserait le rajeunissement d'une population européenne vieillissante	1	2	3	4	5
(380)	7 L'adhésion de la Turquie risquerait d'encourager l'immigration vers les pays les plus développés de l'Union européenne	1	2	3	4	5
(381)	8 Pour pouvoir adhérer à l'Union européenne dans une dizaine d'années, la Turquie devra respecter systématiquement les droits de l'homme	1	2	3	4	5
(382)	9 Pour pouvoir adhérer à l'Union européenne dans une dizaine d'années, la Turquie devra avoir amélioré significativement son niveau économique	1	2	3	4	5

EB63.4 NEW

Parlons maintenant d'un autre sujet.	
QC1	Vous personnellement, avez-vous entendu parler de la Constitution européenne ? (M)
(LIRE - UNE SEULE REPONSE)	
(383)	
Oui, et vous savez globalement quel est son contenu	1
Oui, mais vous savez très peu de choses sur son contenu	2
Non	3
EB62.1 QA1 TREND SLIGHTLY MODIFIED	
NE PAS POSER en ES, EL, IT, SI, HU et LT - ES, EL, IT, SI, HU et LT ALLER EN QC5	
QC2	D'après ce que vous en savez, diriez-vous que vous êtes favorable ou opposé(e) à la Constitution européenne ? (M)
(LIRE - UNE SEULE REPONSE)	
(384)	
Tout à fait favorable	1
Plutôt favorable	2
Plutôt opposé(e)	3
Tout à fait opposé(e)	4
NSP	5
EB62.1 QA2 TREND SLIGHTLY MODIFIED	
SI "FAVORABLE", CODE 1 OU 2 EN QC2	
QC3	Quelles sont toutes les raisons pour lesquelles vous êtes favorable à la Constitution européenne ? (M)
(NE PAS LIRE - CODER TOUTES LES REPONSES SPONTANÉES)	
(385-398)	
Indispensable pour poursuivre la construction européenne	1,
Indispensable pour gérer l'intégration des nouveaux États membres de l'Union européenne	2,
Indispensable pour le bon fonctionnement des institutions européennes	3,
Premiers pas vers / Symbole d'une Europe sociale	4,
Renforce le sentiment d'une identité européenne	5,
Crée une vraie citoyenneté européenne	6,
Premier pas vers / Symbole d'une unification politique de l'Europe	7,
Renforce l'Union européenne face aux États-Unis	8,
J'ai toujours été pour la construction européenne	9,
Renforce la démocratie en Europe / consultation des citoyens	10,
Soutien au Gouvernement national / à certains partis politiques	11,
Je ne vois pas ce qu'il y a de négatif dans ce texte	12,
Autre (SPONTANÉ)	13,
NSP	14,
EB62.1 QA3 TREND SLIGHTLY MODIFIED	

SI "OPPOSE(E)", CODE 3 OU 4 EN QC2

QC4 Quelles sont toutes les raisons pour lesquelles vous êtes opposé(e) à la Constitution européenne ? (M)

(NE PAS LIRE - CODER TOUTES LES REPONSES SPONTANÉES)

(399-414)

La Constitution va trop loin / trop vite (M)	1,
Perte de la souveraineté nationale	2,
La Constitution ne va pas assez loin (M)	3,
La Constitution est trop libérale sur le plan économique (M)	4,
Pas assez d'Europe sociale	5,
Trop technocratique / juridique / trop de réglementation	6,
Manque d'information	7,
Trop complexe	8,
Ne veut pas de la Turquie dans l'Union européenne / Rejet d'un nouvel élargissement	9,
Pas assez démocratique	10,
Opposition au Gouvernement national / à certains partis politiques	11,
Je suis contre l'Europe / la construction européenne / l'intégration européenne	12,
Je ne vois pas ce qu'il y a de positif dans cette Constitution (M)	13,
Pas de référence aux racines chrétiennes de l'Europe (N)	14,
Autre (SPONTANÉ)	15,
NSP	16,

EB62.1 QA4 TREND MODIFIED

A TOUS

QC5 Pour chacune des affirmations suivantes, dites-moi si, à votre avis, elle est vraie ou fausse. Il est prévu dans la Constitution européenne que ... (M)

	(LIRE)	Vrai.	Faux.	NSP
(415)	1 L'on crée un poste de Ministre des Affaires étrangères de l'Union européenne	1	2	3
(416)	2 Au moins un million de citoyens de l'Union européenne peuvent demander l'adoption d'une loi européenne	1	2	3
(417)	3 Le Président du Conseil européen est élu directement par les citoyens européens	1	2	3
(418)	4 L'on crée un impôt direct européen	1	2	3
(419)	5 La citoyenneté nationale disparaîtra	1	2	3
(420)	6 Un Etat membre peut sortir de l'Union européenne s'il le souhaite	1	2	3

EB62.1 QA5 TREND SLIGHTLY MODIFIED

QC6 A qui vous faites-vous le plus confiance pour vous informer sur la Constitution européenne ? (M)

(MONTRER CARTE - LIRE - UNE SEULE REPONSE)

(421-422)

A la Commission européenne	1
Au Parlement européen	2
Au Gouvernement (NATIONALITE)	3
Aux partis politiques (NATIONALITE)	4
Aux élus locaux	5
Aux organisations religieuses / confessionnelles (NATIONALITE)	6
Aux journalistes	7
Aux syndicats	8
Aux associations de consommateurs	9
A vos proches, vos amis	10
Autre (SPONTANÉ)	11
NSP	12

EB62.1 QA6 TREND SLIGHTLY MODIFIED

POSER UNIQUEMENT en DK, FR, IE, PT, CZ, GB, NI, NL et PL (M)

QC7	Nous aimerions connaître la probabilité que vous alliez voter à un référendum qui sera / serait organisé en (NOTRE PAYS) pour ratifier le texte de la Constitution européenne. Sur une échelle allant de 1 à 10, 1 signifiant que vous seriez certain(e) de ne pas aller voter et 10 que vous seriez certain(e) d'aller voter à ce référendum, où vous situeriez-vous ? Les notes intermédiaires vous permettent de nuancer votre attitude. (M)
-----	---

(MONTRER CARTE - ENREGISTRER LA REPONSE CHIFFREE)

(423-424)

N'irait pas voter					Irait voter				
1	2	3	4	5	6	7	8	9	10

NSP

11

EB62.1 QA8 TREND SLIGHTLY MODIFIED

A TOUS

QC8	Pour chacune des propositions suivantes, dites-moi si vous êtes tout à fait d'accord, plutôt d'accord, plutôt pas d'accord ou pas du tout d'accord. Si tous les Etats membres adoptaient le traité établissant une Constitution pour l'Europe, cela rendrait le fonctionnement de l'Union européenne ... ?
-----	--

(UNE REPONSE PAR LIGNE)

	(LIRE)	Tout à fait d'accord	Plutôt d'accord	Plutôt pas d'accord	Pas du tout d'accord	NSP
--	--------	----------------------	-----------------	---------------------	----------------------	-----

(425)	1	Plus démocratique	1	2	3	4	5
(426)	2	Plus efficace	1	2	3	4	5
(427)	3	Plus transparent	1	2	3	4	5

EB63.4 NEW

QC9	Et pour chacune des propositions suivantes, dites-moi si vous êtes tout à fait d'accord, plutôt d'accord, plutôt pas d'accord ou pas du tout d'accord. Si tous les Etats membres adoptaient le traité établissant une Constitution pour l'Europe, cela rendrait l'Union européenne ...
-----	--

(UNE REPONSE PAR LIGNE)

	(LIRE)	Tout à fait d'accord	Plutôt d'accord	Plutôt pas d'accord	Pas du tout d'accord	NSP
--	--------	----------------------	-----------------	---------------------	----------------------	-----

(428)	1	Plus forte dans le monde	1	2	3	4	5
(429)	2	Plus compétitive économiquement	1	2	3	4	5
(430)	3	Plus sociale	1	2	3	4	5

EB63.4 NEW

Maintenant, parlons d'un autre sujet.

QD1 Comment jugez-vous la situation actuelle de chacun des domaines suivants ?

(MONTRER CARTE)

	(LIRE)	Très bonne	Plutôt bonne	Plutôt mauvaise	Très mauvaise	NSP
(431)	1 La situation de l'économie (NATIONALITE)	1	2	3	4	5
(432)	2 La situation de l'économie européenne	1	2	3	4	5
(433)	3 La situation de l'emploi en (NOTRE PAYS)	1	2	3	4	5
(434)	4 La situation de l'environnement en (NOTRE PAYS)	1	2	3	4	5
(435)	5 La situation de la protection sociale en (NOTRE PAYS)	1	2	3	4	5
(436)	6 Votre qualité de vie	1	2	3	4	5
(437)	7 Votre situation financière	1	2	3	4	5

EB62.1 QB1

QD2 Pour chacun des domaines suivants, diriez-vous que la situation en (NOTRE PAYS) est meilleure ou moins bonne que celle de la moyenne des pays de l'Union européenne ?

(MONTRER CARTE)

	(LIRE)	Vrai- ment meil- leure	Un peu meil- leure	Un peu moins bonne	Vrai- ment moins bonne	Ident- i-que (SP ONT ANE )	NSP
(438)	1 La situation de l'économie (NATIONALITE)	1	2	3	4	5	6
(439)	2 La situation de l'emploi en (NOTRE PAYS)	1	2	3	4	5	6
(440)	3 La situation de l'environnement en (NOTRE PAYS)	1	2	3	4	5	6
(441)	4 La situation de la protection sociale en (NOTRE PAYS)	1	2	3	4	5	6
(442)	5 Le système éducatif (N)	1	2	3	4	5	6
(443)	6 La qualité de vie en (NOTRE PAYS)	1	2	3	4	5	6

EB62.1 QB2 TREND MODIFIED



QD3	Selon vous dans cinq ans, la situation de chacun des domaines suivants sera-t-elle meilleure ou moins bonne que celle de maintenant ?
-----	---

(MONTRER CARTE)

	(LIRE)	Vrai- ment meil- leure	Un peu meil- leure	Un peu moins bonn e	Vrai- ment moins bonn e	Ident i-que (SP ONT ANE )	NSP
--	--------	---------------------------------	-----------------------------	---------------------------------	-------------------------------------	--	-----

(444)	1	La situation de l'économie (NATIONALITE)	1	2	3	4	5	6
(445)	2	La situation de l'économie européenne	1	2	3	4	5	6
(446)	3	La situation de l'emploi en (NOTRE PAYS)	1	2	3	4	5	6
(447)	4	La situation de l'environnement en (NOTRE PAYS)	1	2	3	4	5	6
(448)	5	La situation de la protection sociale en (NOTRE PAYS)	1	2	3	4	5	6
(449)	6	Votre qualité de vie	1	2	3	4	5	6

EB62.1 QB3

QD4	D'une manière générale, diriez-vous que le niveau de la qualité de vie en Europe en ce moment est meilleur ou moins bon que celui ... ?
-----	---

(MONTRER CARTE)

	(LIRE)	Vrai- ment meil- leur	Un peu meil- leur	Un peu moins bon	Vrai- ment moins bon	Ident i-que (SP ONT ANE )	NSP
--	--------	--------------------------------	----------------------------	---------------------------	-------------------------------	--	-----

(450)	1	Des États Unis	1	2	3	4	5	6
(451)	2	Du Japon	1	2	3	4	5	6
(452)	3	De la Chine	1	2	3	4	5	6
(453)	4	De l'Inde	1	2	3	4	5	6

EB62.1 QB4

QD5a	Diriez-vous que l'économie européenne est plus performante, moins performante ou aussi performante que l'économie ... ?
------	---

(MONTRER CARTE)

	(LIRE)	Plus performante	Moins performante	Aussi performante	NSP
--	--------	------------------	-------------------	-------------------	-----

(454)	1	Américaine	1	2	3	4
(455)	2	Japonaise	1	2	3	4
(456)	3	Chinoise	1	2	3	4
(457)	4	Indienne	1	2	3	4

EB62.1 QB5

QD5b	Pour chacun des domaines suivants, dites-moi si selon vous l'Union européenne est en avance, en retard ou au même niveau que les Etats-Unis.
------	--

(MONTRER CARTE - UNE REPONSE PAR LIGNE)

	(LIRE)	En avance	En retard	Au même niveau	NSP
--	--------	-----------	-----------	----------------	-----

(458)	1	La recherche scientifique	1	2	3	4
(459)	2	La recherche médicale	1	2	3	4
(460)	3	La protection de l'environnement	1	2	3	4
(461)	4	L'innovation technologique	1	2	3	4
(462)	5	Les systèmes de santé	1	2	3	4
(463)	6	L'éducation	1	2	3	4
(464)	7	La lutte contre les inégalités sociales	1	2	3	4
(465)	8	La lutte contre le chômage	1	2	3	4
(466)	9	La lutte contre les discriminations	1	2	3	4
(467)	10	La création d'entreprise	1	2	3	4

EB63.4 NEW

QD6	Les conséquences de la mondialisation des échanges sont multiples. Lorsque vous entendez le mot "mondialisation", à quoi pensez-vous avant tout ?
-----	---

(LIRE - UNE SEULE REPONSE)

(468)

Aux opportunités en termes de nouveaux débouchés pour les entreprises (NATIONALITE)	1
Aux investissements étrangers dans (NOTRE PAYS)	2
Aux délocalisations de certaines entreprises vers des pays où la main d'œuvre est moins chère	3
A une concurrence accrue pour les entreprises (NATIONALITE)	4
Autre (SPONTANE)	5
NSP	6

EB62.1 QB10

QD7	De laquelle des deux opinions suivantes vous sentez-vous le(la) plus proche ? D'une manière générale les entreprises qui délocalisent ...
-----	---

(LIRE - UNE SEULE REPONSE)

(469)

N'ont pas d'autre choix si elles veulent éviter de fermer	1
Le font avant tout pour augmenter leur profit	2
NSP	3

EB63.4 NEW

QD8	Parmi les propositions suivantes, quelles sont celles qui seraient votre priorité pour améliorer la performance de l'économie européenne ? (M)
-----	--

(LIRE - MAX. 3 REPONSES)

(470-477)

Augmenter la durée légale du travail	1,
Améliorer la formation professionnelle et l'éducation	2,
Investir dans la recherche et l'innovation	3,
Faciliter la création d'entreprises	4,
Utiliser l'énergie de manière plus efficace	5,
Investir dans les infrastructures de transports (autoroutes, chemins de fer, etc.)	6,
Autre (SPONTANE)	7,
NSP	8,

EB62.1 QB11 TREND SLIGHTLY MODIFIED

QD9	A votre avis, d'ici cinq ans, l'Union européenne peut-elle devenir la première puissance économique au monde ?
-----	--

(LIRE - UNE SEULE REPONSE)

(478)

Oui, certainement	1
Oui, probablement	2
Non, probablement pas	3
Non, certainement pas	4
NSP	5

EB62.1 QB13

Passons maintenant à un autre sujet

QE1 D'une manière générale, dans quelle mesure êtes-vous attiré(e) par des produits ou services innovants, c'est-à-dire des produits ou services nouveaux ou améliorés ?

(LIRE - UNE SEULE REPONSE)

	(479)
Très attiré(e)	1
Plutôt attiré(e)	2
Plutôt pas attiré(e)	3
Pas du tout attiré(e)	4
NSP	5

EB63.4 NEW

QE2 Par rapport à vos amis et à votre famille, diriez-vous que vous avez tendance à être ... ?

(LIRE - UNE SEULE REPONSE)

	(480)
Plus enclin à acheter des produits ou services innovants	1
Moins enclin à acheter des produits ou services innovants	2
Aussi enclin qu'eux à acheter des produits ou services innovants (SPONTANE)	3
NSP	4

EB63.4 NEW

QE3 Pour vous, que signifie "l'innovation" ? La création de nouveaux produits ou services ou l'amélioration de produits ou services existants ?

(LIRE - UNE SEULE REPONSE)

	(481)
La création de nouveaux produits ou services	1
L'amélioration de produits ou services existants	2
NSP	3

EB63.4 NEW

QE4 En général, quand un produit ou service innovant est mis sur le marché et peut remplacer un produit ou service auquel vous faites déjà confiance et que vous achetez régulièrement, est-ce que ... ?

(LIRE - UNE SEULE REPONSE)

	(482)
Vous préférez continuer à acheter un produit ou service auquel vous faites déjà confiance et vous n'essayez pas le produit ou service innovant	1
Vous essayez rapidement le produit ou service au moins une fois	2
NSP	3

EB63.4 NEW

QE5 Vous seriez prêt(e) à remplacer un produit ou service que vous employez déjà par un produit ou service innovant ...

(LIRE - UNE SEULE REPONSE)

	(483)
Même s'il est beaucoup plus cher	1
Seulement s'il est un peu plus cher	2
Seulement s'il coûte le même prix	3
Je ne serais jamais prêt(e) à acheter un produit ou service innovant (SPONTANE)	4
NSP	5

EB63.4 NEW

QE6	Avec lesquelles des propositions suivantes êtes-vous d'accord ?
(LIRE - ROTATION - PLUSIEURS REPONSES POSSIBLES)	
(484-493)	
Les produits ou services innovants sont, la plupart du temps, des gadgets	1,
Les produits ou services innovants sont un effet de mode	2,
Les produits et services innovants simplifient souvent la vie de tous les jours	3,
Une entreprise qui vend un produit ou service innovant améliore l'image de tous ses produits ou services	4,
Une entreprise qui n'innove pas est une entreprise qui ne survivra pas	5,
Acheter un produit ou service innovant est risqué pour le consommateur	6,
Les avantages des produits ou services innovants sont souvent exagérés	7,
L'innovation est primordiale pour favoriser la croissance économique	8,
Aucune des celles-ci (SPONTANE)	9,
NSP	10,
EB63.4 NEW	
Passons maintenant à un autre sujet	
POSER QF1 UNIQUEMENT AU PORTUGAL	
QF1	Quelle importance diriez-vous qu'a le bien-être / la protection des animaux dans la politique agricole et alimentaire actuelle de (NOTRE PAYS) ?
(LIRE – UNE SEULE REPONSE)	
(494)	
Trop d'importance	1
Pas assez d'importance	2
Juste ce qu'il faut	3
NSP	4
EB63.2 NEW	

DEMOGRAPHIQUES																										
A TOUS																										
D1	A propos de politique, les gens parlent de "droite" et de "gauche". Vous-même, voudriez-vous situer votre position sur cette échelle ?																									
(MONTRER CARTE) - (ENQ. : NE RIEN SUGGERER. SI LA PERSONNE HESITE, INSISTER)																										
(495-496)																										
<table border="1"> <tr> <td colspan="5">Gauche</td> <td colspan="5"></td> <td colspan="5">Droite</td> </tr> <tr> <td>1</td><td>2</td><td>3</td><td>4</td><td>5</td><td>6</td><td>7</td><td>8</td><td>9</td><td>10</td> </tr> </table>		Gauche										Droite					1	2	3	4	5	6	7	8	9	10
Gauche										Droite																
1	2	3	4	5	6	7	8	9	10																	
Refus																										
NSP																										
EB63.3 D1																										
PAS DE QUESTIONS D2 A D6																										
D7	Pouvez-vous m'indiquer la lettre qui correspond le mieux à votre situation actuelle ?																									
(MONTRER CARTE - LIRE - UNE SEULE REPONSE)																										
(497-498)																										
Marié(e)																										
Remarié(e)																										
Célibataire vivant actuellement en couple																										
Célibataire n'ayant jamais vécu en couple																										
Célibataire ayant déjà vécu en couple dans le passé mais actuellement seul(e)																										
Divorcé(e)																										
Séparé(e)																										
Veuf/Veuve																										
Autre (SPONTANE)																										
Refus (SPONTANE)																										
EB63.3 D7																										
D8	A quel âge avez-vous arrêté vos études à temps complet ?																									
(ENQ. : SI "ETUDIE ENCORE", CODER "00")																										
(499-500)																										
EB63.3 D8																										
PAS DE QUESTION D9																										
D10	Sexe du répondant.																									
(501)																										
Homme																										
Femme																										
EB63.3 D10																										
D11	Quel est votre âge ?																									
(502-503)																										
EB63.3 D11																										

PAS DE QUESTIONS D12 A D14

POSER D15B SEULEMENT SI PAS D'ACTIVITE ACTUELLE - CODES 1 A 4 EN D.15.a.

D15a	Quelle est votre profession actuelle ?	
D15b	Exerciez-vous une activité professionnelle rémunérée auparavant ? Laquelle en dernier lieu ?	
	(504-505)	(506-507)
	D15a	D15b
	PROFESSION ACTUELLE	PROFESSION PRECEDENTE
INACTIFS		
En charge des achats courants et des tâches ménagères ou sans aucune activité professionnelle	1	1
Etudiants	2	2
Au chômage / temporairement sans emploi	3	3
A la retraite ou en congé de maladie prolongé	4	4
INDEPENDANTS		
Agriculteur exploitant	5	5
Pêcheur	6	6
Profession libérale (avocat, médecin, expert comptable, architecte, etc.)	7	7
Commerçant ou propriétaire d'un magasin, artisan ou autre travailleur indépendant	8	8
Industriel, propriétaire (en tout ou en partie) d'une entreprise	9	9
SALARIES		
Profession libérale salariée (docteur, avocat, comptable, architecte, etc.)	10	10
Cadre supérieur / dirigeant (PDG/DG, Directeur, etc.)	11	11
Cadre moyen	12	12
Employé travaillant la plupart du temps dans un bureau	13	13
Employé ne travaillant pas dans un bureau mais voyageant (vendeur, chauffeur, représentant, etc.)	14	14
Employé ne travaillant pas dans un bureau mais ayant une fonction de service (hôpital, restaurant, police, pompiers, etc.)	15	15
Contremaître, agent de maîtrise	16	16
Ouvrier qualifié	17	17
Autre ouvrier (non qualifié), personnel de maison	18	18

N'A JAMAIS EXERCE D'ACTIVITE PROFESSIONNELLE REMUNEREE		19	19		
EB63.3 D15a D15b					
PAS DE QUESTIONS D16 A D24					
D25	Diriez-vous que vous vivez ... ?				
(LIRE)					
			(508)		
Dans une commune rurale			1		
Dans une ville petite ou moyenne			2		
Dans une grande ville			3		
NSP			4		
EB63.3 D25					
PAS DE QUESTIONS D26 A D39					
D40a	Pouvez-vous me dire combien de personnes âgées de 15 ans et plus vivent dans votre foyer, y compris vous-même ?				
(ENQ. : LIRE - NOTER EN CLAIR)					
(509-510)					
<table border="1"> <tr> <td></td> <td></td> </tr> </table>					
EB63.3 D40a					
D40b	Pouvez-vous me dire combien d'enfants de moins de 10 ans vivent dans votre foyer ?				
(ENQ. : LIRE - NOTER EN CLAIR)					
(511-512)					
<table border="1"> <tr> <td></td> <td></td> </tr> </table>					
EB63.3 D40b					
D40c	Pouvez-vous me dire combien d'enfants de 10 à 14 ans vivent dans votre foyer ?				
(ENQ. : LIRE - NOTER EN CLAIR)					
(513-514)					
<table border="1"> <tr> <td></td> <td></td> </tr> </table>					
EB63.3 D40c					



D41	Vous-même, êtes-vous né ... ?	
(MONTRER CATRE - LIRE - UNE SEULE REPONSE)		
		(515)
En (NOTRE PAYS)		1
Dans un autre Etat membre de l'Union européenne		2
En Europe, mais pas dans un Etat membre de l'Union européenne		3
En Asie, en Afrique ou en Amérique latine		4
En Amérique du Nord, au Japon ou en Océanie		5
Refus (SPONTANE)		6
EB63.3 D41		
D42	Laquelle de ces propositions correspond à votre situation ?	
(MONTRER CATRE - LIRE - UNE SEULE REPONSE)		
		(516)
Votre mère et votre père sont nés en (NOTRE PAYS)		1
L'un de vos parents est né en (NOTRE PAYS) et l'autre est né dans un autre Etat membre de l'Union européenne		2
Votre mère et votre père sont nés dans un autre Etat membre de l'Union européenne		3
Autre situation (SPONTANE) (M)		4
NSP / Refus (SPONTANE)		5
EB63.3 D42		
D43a	Possédez-vous un téléphone fixe ?	
D43b	Possédez-vous un téléphone mobile / GSM / portable ?	
	(517)	(518)
	D43a	D43b
	Fixe	Mobile / GSM / portable
Oui	1	1
Non	2	2
EB63.3 D43a&b TREND MODIFIED		
D44	Vous-même, vous considérez-vous comme étant ... ?	
(NE PAS LIRE - MONTRER CARTE - LISTE PRE-CODEE - UNE SEULE REPONSE)		
		(519-520)
Catholique		1
Orthodoxe		2
Protestant		3
Autre chrétien		4
Juif		5
Musulman		6
Sikh		7
Bouddhiste		8
Hindouiste		9
Athéiste		10
Non croyant / agnostique		11
Autre (SPONTANE)		12
NSP		13
EB63.1 D44 TREND		
D45	A part les mariages ou les funérailles, tous les combien assistez-vous à une cérémonie / un service religieux ?	
(MONTRER CARTE - LIRE - UNE SEULE REPONSE)		
		(521)
Plus d'une fois par semaine		1
Une fois par semaine		2
Environ une fois par mois		3
Environ tous les 2 ou 3 mois		4
Seulement lors de fêtes / jours religieux spéciaux		5
Environ une fois par an		6
Moins souvent		7
Jamais		8
NSP		9
EB63.1 D45 TREND		

D46 Parmi les biens suivants, lesquels possédez-vous ?

(MONTRER CARTE - LIRE - PLUSIEURS REPONSES POSSIBLES)

	(522-531)
Une télévision	1,
Un lecteur DVD	2,
Un lecteur CD audio	3,
Un ordinateur	4,
Un accès à Internet	5,
Une voiture	6,
Un appartement / Une maison que vous avez fini de payer	7,
Un appartement / Une maison que vous êtes en train de payer	8,
Aucun (SPONTANE)	9,
NSP	10,

EB63.4 NEW

D47 D'une manière générale, combien de semaines par an partez-vous en vacances ?

(MONTRER CARTE - LIRE - UNE SEULE REPONSE)

	(532)
Jamais	1
Moins d'une semaine par an	2
Une semaine par an	3
Deux semaines par an	4
Trois semaines par an	5
Quatre semaines par an	6
Plus de quatre semaines par an	7
NSP	8

EB63.4 NEW

D48a Quelle est votre langue maternelle ?

(NE RIEN SUGGERER - NE PAS LIRE - CODER CI-DESSOUS - PLUSIEURS REPONSES POSSIBLES)

	(533-567)
Allemand	1,
Anglais	2,
Arabe	3,
Bulgare (N)	4,
Catalan (N)	5,
Chinois	6,
Croate (N)	7,
Danois	8,
Espagnol	9,
Estonien (N)	10,
Finois	11,
Français	12,
Grec	13,
Hongrois (N)	14,
Italien	15,
Letton (N)	16,
Lituanien (N)	17,
Luxembourgeois (N)	18,
Maltais (N)	19,
Néerlandais	20,
Norvégien (N)	21,
Polonais (N)	22,
Portugais	23,
Roumain (N)	24,
Russe (N)	25,
Slovaque (N)	26,
Slovène (N)	27,
Suédois	28,
Tchèque (N)	29,
Turque (N)	30,
Irlandais / Gaélique (M)	31,
Basque (N)	32,
Langage des signes	33,
Autre (SPONTANE)	34,
NSP	35,

EB55.1 Q2 TREND MODIFIED

## Eurobarometer 63.4

D48b	Quelles sont les langues que vous parlez suffisamment bien pour participer à une conversation exception faite de votre langue maternelle ? - PREMIERE AUTRE LANGUE
D48c	Quelles sont les langues que vous parlez suffisamment bien pour participer à une conversation exception faite de votre langue maternelle ? - DEUXIEME AUTRE LANGUE
D48d	Quelles sont les langues que vous parlez suffisamment bien pour participer à une conversation exception faite de votre langue maternelle ? - TROISIEME AUTRE LANGUE

(NE RIEN SUGGERER - NE PAS LIRE - CODER CI-DESSOUS - UNE REPONSE PAR COLONNE)

	(568-569)	(570-571)	(572-573)
	D48b	D48c	D48d
	PREMIERE AUTRE	SECONDE AUTRE	TROISIEME AUTRE
Allemand	1	1	1
Anglais	2	2	2
Arabe	3	3	3
Bulgare (N)	4	4	4
Catalan (N)	5	5	5
Chinois	6	6	6
Croate (N)	7	7	7
Danois	8	8	8
Espagnol	9	9	9
Estonien (N)	10	10	10
Finois	11	11	11
Français	12	12	12
Grec	13	13	13
Hongrois (N)	14	14	14
Italien	15	15	15
Letton (N)	16	16	16
Lituanien (N)	17	17	17
Luxembourgeois (N)	18	18	18
Maltais (N)	19	19	19
Neerlandais	20	20	20
Norvégien (N)	21	21	21
Polonais (N)	22	22	22
Portugais	23	23	23
Roumain (N)	24	24	24
Russe (N)	25	25	25
Slovaque (N)	26	26	26
Slovène (N)	27	27	27
Suédois	28	28	28
Tchèque (N)	29	29	29
Turque (N)	30	30	30
Irlandais / Gaélique (M)	31	31	31
Basque (N)	32	32	32
Langage des signes	33	33	33
Autre	34	34	34
Aucun	35	35	35

EB55.1 Q3 TREND MODIFIED

D48e	Quelles sont les langues que vous parlez suffisamment bien pour participer à une conversation exception faite de votre langue maternelle ? - AUTRES LANGUES
(NE RIEN SUGGERER - NE PAS LIRE - CODER CI-DESSOUS - PLUSIEURS REPONSES POSSIBLES)	
	(574-607)
Allemand	1,
Anglais	2,
Arabe	3,
Bulgare (N)	4,
Catalan (N)	5,
Chinois	6,
Croate (N)	7,
Danois	8,
Espagnol	9,
Estonien (N)	10,
Finois	11,
Français	12,
Grec	13,
Hongrois (N)	14,
Italien	15,
Letton (N)	16,
Lituanien (N)	17,
Luxembourgeois (N)	18,
Maltais (N)	19,
Néerlandais	20,
Norvégien (N)	21,
Polonais (N)	22,
Portugais	23,
Roumain (N)	24,
Russe (N)	25,
Slovaque (N)	26,
Slovène (N)	27,
Suédois	28,
Tchèque (N)	29,
Turque (N)	30,
Irlandais / Gaélique (M)	31,
Basque (N)	32,
Langage des signes	33,
Autre	34,
EB55.1 Q3 TREND MODIFIED	

POSER POUR LES LANGUES CITEES EN D48b, c et d

D48f Est-ce que votre (REPETER LES LANGUES CITEES EN D48b, c ET d) est très bon, bon ou basique ?

(MONTRER CARTE AVEC ECHELLE - UNE REPONSE PAR LIGNE)

	(LIRE)	Très bon	Bon	Basique	NSP
(608)	1 Allemand	1	2	3	4
(609)	2 Anglais	1	2	3	4
(610)	3 Arabe	1	2	3	4
(611)	4 Bulgare (N)	1	2	3	4
(612)	5 Catalan (N)	1	2	3	4
(613)	6 Chinois	1	2	3	4
(614)	7 Croate (N)	1	2	3	4
(615)	8 Danois	1	2	3	4
(616)	9 Espagnol	1	2	3	4
(617)	10 Estonien (N)	1	2	3	4
(618)	11 Finnois	1	2	3	4
(619)	12 Français	1	2	3	4
(620)	13 Grec	1	2	3	4
(621)	14 Hongrois (N)	1	2	3	4
(622)	15 Italien	1	2	3	4
(623)	16 Letton (N)	1	2	3	4
(624)	17 Lituanien (N)	1	2	3	4
(625)	18 Luxembourgeois (N)	1	2	3	4
(626)	19 Maltais (N)	1	2	3	4
(627)	20 Néerlandais	1	2	3	4
(628)	21 Norvégien (N)	1	2	3	4
(629)	22 Polonais (N)	1	2	3	4
(630)	23 Portugais	1	2	3	4
(631)	24 Roumain (N)	1	2	3	4
(632)	25 Russe (N)	1	2	3	4
(633)	26 Slovaque (N)	1	2	3	4
(634)	27 Slovène (N)	1	2	3	4
(635)	28 Suédois	1	2	3	4
(636)	29 Tchéque (N)	1	2	3	4
(637)	30 Turque (N)	1	2	3	4
(638)	31 Irlandais / Gaélique (M)	1	2	3	4
(639)	32 Basque (N)	1	2	3	4
(640)	33 Langage des signes	1	2	3	4
(641)	34 Autre	1	2	3	4

EB54-LANG Q3a&amp;b&amp;c TREND MODIFIED

PROTOCOLE D'INTERVIEW			
P1	DATE DE L'INTERVIEW		
	(642-643)	(644-645)	
	JOUR	MOIS	
	EB63.3 P1		
P2	HEURE DU DEBUT DE L'INTERVIEW		
	(ENQ. : DE 0 A 23 HEURE)		
	(646-647)	(648-649)	
	HEURE	MINUTES	
	EB63.3 P2		
P3	DUREE DE L'INTERVIEW EN MINUTES		
	(650-652)		
		MINUTES	
	EB63.3 P3		
P4	Nombre de personnes présentes pendant l'interview, l'enquêteur inclus.		
			(653)
	Deux (l'enquêteur et le répondant)		1
	Trois		2
	Quatre		3
	Cinq et plus		4
	EB63.3 P4		
P5	Coopération du répondant		
			(654)
	Excellente		1
	Bonne		2
	Moyenne		3
	Médiocre		4
	EB63.3 P5		
P6	Catégorie d'habitat		
	(CODES LOCAUX)		
	(655-656)		

P7	Région	
	(CODES LOCAUX)	
	(657-658)	
	EB63.3 P7	
P8	Code postal	
	(659-666)	
	EB63.3 P8	
P9	N° point de chute	
	(667-674)	
	EB63.3 P9	
P10	N° enquêteur	
	(675-682)	
	EB63.3 P10	
P11	Facteur de pondération	
	(683-690)	
	EB63.3 P11	
	POSER UNIQUEMENT en LU, BE, ES, FI, EE, LV, MT et TR	
P13	Langue de l'interview	
		(691)
	Langue 1	1
	Langue 2	2
	Langue 3	3
	EB63.3 P13	