

EUROBAROMETER 62

AVRUPA BİRLİĞİ'NDEKİ KAMU OYU

GÜZ 2004

ULUSAL RAPOR

KIBRIS (KUZEY KESİMİ)

Bu araştırmayı Basın ve İletişim Genel Direktörlüğü talep ve koordine etmiştir.

Bu rapor Avrupa Komisyonu'nun Kıbrıs Temsilciliği için hazırlanmıştır. Bu araştırmadaki hiçbir ifade Kıbrıs Cumhuriyeti Hükümeti dışındaki herhangi bir kamu kurumunun tanınmasını içermemektedir.

Bu belge Avrupa Komisyonunun bakış açısını yansıtmaz.
Raporda yer alan yorumlar ve görüşler sadece yazara aittir.

İçindekiler

Özet	2
Giriş	7
1. Kıbrıs'ın Kuzeyinde Hayat	
1.1. Kişisel durum ve beklentiler	9
1.2. Kıbrıs'ın kuzeyindeki önemli sorunlar	12
1.3. Değişik kurumlara duyulan güven	13
1.4. Kıbrıs'ın kuzeyinde demokrasi	13
2. AB Hakkında Bilgi	
2.1. Kişisel algılamaya göre AB hakkındaki bilgi düzeyi	14
2.2. AB hakkında gerçek bilgi düzeyi	15
2.3. AB hakkında bilgi edinmek için yararlanılan kaynaklar ve tercihler	16
2.4. Yerel medyanın AB'yi ele alışı hakkındaki görüşler	17
3. AB Kurumları ve Organları	
3.1. AB kurumları ve organları ile aşinalık	18
3.2. AB kurumları ve organlarının önemi hakkındaki görüşler	29
3.3. AB kurumlarına ve organlarına duyulan güven	20
3.4. AB kurumlarının geliştirilmesine ilişkin görüşler	22
4. AB'nin Genelde Algılanma Biçimi	
4.1. AB üyeliğine ilişkin tavır	24
4.2. AB etkisi: izlenimler, endişeler ve beklentiler	25
4.3. Kimlik duygusu: ulusal ve/veya Avrupalı	33
5. AB Bütünleşmesi	
5.1. AB genişlemesi ve inşası: görüşler ve endişeler	35
5.2. AB'nin öncelikleri ne olmalıdır?	37
5.3. AB ortak politikaları: destek ve geliştirilmesine ilişkin görüşler	38
6. Bazı Sosyodemografik Eğilimler ve Karşılaştırmalar	41
Sonuç	45
EKStandard Eurobarometer 62 – Technical Specifications (İngilizce)	47

ÖZET

KIBRIS'IN KUZEYİ İÇİN *STANDARD EUROBAROMETER* NO. 62

Bu araştırma Kıbrıs'ın kuzeyinde yapılan ilk *Standard Eurobarometer* araştırmasıdır. Araştırma, Taylor Nelson Sofres ve EOS Gallup Europe arasında oluşturulan bir konsorsiyum olan TNS Opinion & Social himayesinde, KADEM tarafından gerçekleştirilmiştir.

Araştırma 15 ve 18 Ekim 2004 tarihleri arasında yapılmıştır. Mülakatlar 15 yaş ve üzerindeki 500 kişi ile kendi evlerinde yüz yüze yürütülmüştür. Örneklem tüm nüfusu temsil eder özelliktedir.

1. Kamu oyuna bir bakış

Kıbrıslı Türklerin çoğunluğu yaşadığı hayattan memnun:

- Her üç kişiden ikisi yaşadığı hayattan memnunken, çok memnun olduğunu söyleyenler %50'i buluyor. Beş yıl öncesine kıyasla kişisel duruma gelince, yalnızca %15'lik bir kesim kötüleştiğini, %56'sı durumun iyileştiğini, ve %27'si de aynı kaldığını düşünüyor.
- Kişisel durumunun beş yıl öncesine kıyasla iyileştiğini düşünen Kıbrıslı Türklerin oranı, tüm Avrupa Birliği'nden (AB25) (%39) daha yüksek.

Yakın gelecekte kişisel düzeyde gelişmelerle ilgili beklentiler olumlu:

- Kıbrıslı Türklerin çoğunluğu genelde hayatlarının, evlerinin mali durumunun ve kişisel iş durumlarının daha iyiye gitmesini bekliyor (sırasıyla, %46, %40 ve %36). Bu alanlarda işlerin kötüleşmesini bekleyenlerin oranı ise sadece %10 civarında.
- Genelde hayatlarının, evlerinin mali durumunun ve kişisel iş durumlarının önümüzdeki oniki ayda nasıl değişeceği konusunda kararsız olan Kıbrıslı Türklerin oranı (%13 ile %17 arasında) AB25'tekinden (%3 ile %6 arasında) daha yüksek bir oran oluşturuyor.

Genelde Kıbrıs'ın kuzeyi için beklentilerde iyimserlik biraz daha az:

- Nüfusun %42'si önümüzdeki oniki ay içerisinde ekonomik durumun daha iyiye gitmesini beklerken, %22'si bir değişim olmayacağını, %21'i ise daha kötüye gideceğini düşünüyor. İstihdam durumuna ilişkin görüşler ise: %35 daha iyi, %25 değişim yok ve %23 daha kötü.
- Bu tablo, AB25'teki sonuçlara kıyasla daha iyimser (AB25 sonuçları: ekonomik durum konusunda %18 daha iyiye gidecek, %33 değişim yok, %43 daha kötüye gidecek; ve istihdam durumu konusunda %17 daha iyiye gidecek, %31 değişim yok, %47 daha kötüye gidecek).

Kıbrıslı Türkler, uzun vadede kişisel durumlarıyla ilgili olarak belirgin bir iyimserlik ifade ediyor:

- Önümüzdeki beş yıl için beklentiler kesinlikle olumlu: %60 kişisel durumlarının iyileşeceğini tahmin ederken, nüfusun sadece %7'si daha kötüye doğru bir değişim bekliyor.
- Kıbrıslı Türkler arasındaki uzun vadeye ilişkin iyimserlik düzeyi, AB25 ortalamasının (%42) oldukça üzerinde seyrediyor. Kişisel durumunun daha kötüye gideceğini tahmin edenlerin oranı da (%7) AB25 ortalamasından (%16) belirgin bir şekilde daha düşük.

Ekonomik durum ve işsizlik Kıbrıslı Türkler için en önemli sorunları oluşturuyor (sırasıyla %55 ve %48):

- Aynı iki konu, AB25'te de en önemli sorunlar listesinin başında – ancak farklı sırada – yer alıyor: önce işsizlik (%46) ve ikinci olarak ekonomik durum (%27).

Kuruluşlara duyulan güven konusunda görüşler çeşitli:

- Kıbrıslı Türklerin %57'si televizyona, %51'i radyoya ve %47'si yazılı basına güveniyor.
- Avrupa Birliği'ne (AB) güvenenlerin oranı %49 iken (AB25 ortalaması olan %50'ye yakın), Birleşmiş Milletler'e (BM) güvenenler nüfusun %42'sini oluşturuyor (AB25 oranı olan %54'ten aşağıda).
- Büyük şirketler ve siyasi partiler, AB25'teki gibi, listedekiler arasında en az güven duyulan kuruluşları oluşturuyor (sırasıyla, Kıbrıs'ın kuzeyinde %33 ve %25; AB25'te %31 ve %17).

Kıbrıs'ın kuzeyinde demokrasinin işleyişine ilişkin memnuniyet düşük:

- %62'lik bir çoğunluk Kıbrıs'ın kuzeyinde demokrasinin işleyişinden memnun olmadığını belirtirken, nüfusunun %34'lük bir kesimi memnun olduğunu ifade ediyor.
- Buradaki eğilim, AB25'te kaydedilenden daha olumsuz: AB25'te ülkelerinde demokrasinin işleyişini tatminkar bulmayanlar %40, tatminkar bulanlar ise %57.

2. AB hakkında bilgi

Sorulara verdikleri yanıtlara göre, Kıbrıslı Türklerin bilgisi AB25 ortalaması ile aynı düzeyde:

- Kıbrıslı Türklerin %47'si de AB'nin nasıl çalıştığını anladığını söylüyor (bu sonuç AB25'inki ile aynı).
- Nüfusun %61'i AB'nin oniki üyeden oluşmadığını, %54'ü Avrupa Parlamentosu üyelerinin AB vatandaşları tarafından doğrudan seçildiğini, %34'ü Avrupa Komisyonu Başkanı'nın AB vatandaşları tarafından doğrudan seçilmediğini, %36'sı AB'nin kendine özgü bir marşı olduğunu, %40'ı her yıl tüm AB ülkelerinde bir Avrupa günü bulunduğunu, ve %24'ü Avrupa Parlamentosu seçimlerinin Haziran 2002'de yapılmadığını biliyor.
- Yukarıdakilere AB25'te karşılık gelen oranlar %58, %58, %59, %36, %41 ve %36 olarak gerçekleşmiş.
- Kıbrıslı Türklerin %93 gibi büyük bir çoğunluğu, AB bayrağını tanıyor ve %83'ü bayrağın neyi temsil ettiğini biliyor. İki oran da AB25'teki karşılıklarına yakın düzeyde.

Ancak bir çoğu AB bütçesinin en büyük kısmının nereye harcandığı hakkında yanlış kanaate sahip:

- Nüfusun en büyük kısmı (%23), AB bütçesinde en büyük payın dış politikaya ve AB dışındaki ülkelere yardıma gittiğine inanıyor.
- AB25'te, bütçenin en büyük kısmının idari ve personel giderlerine harcandığını düşünenler %23 ile en büyük kesim iken, Kıbrıs'ın kuzeyinde bu görüşte olanlar nüfusun sadece %4'lük bir kesimini oluşturuyor. (Gerçekte, AB bütçesinin büyük bir kısmı Tarım ve Bölgesel Yardımlara gitmekte.)

AB hakkında birincil bilgi kaynağı televizyon:

- Kıbrıslı Türklerin çoğunluğu (%69) AB konusunda bilgiyi, AB25'te olduğu gibi (%71) televizyondan ediniyor.
- Kullanılan diğer bilgi kaynakları ise günlük gazeteler, arkadaşlar ve akrabalarla tartışmalar (%23), radyo (%16) ve internet (%13).

Kıbrıslı Türklerin çoğunluğunun, AB hakkında bilgi kaynağı olarak sunulan seçenekler arasından tercihi yine televizyon:

- Tercih edilen bilgi kaynağı televizyon olarak kalsa da (%58), bazıları herşeyi anlatan bir kitabı (%27), diğerleri ise günlük gazeteleri (%22) tercih edecekleri bir seçenek olarak belirtiyor.
- Daha ayrıntılı bir broşür, radyo, internet, bir DVD veya video kaseti tercih edeceklerini belirtenler, sırasıyla %21, %19, 16% ve %13'lük bir kesimi oluşturuyor.

Kıbrıslı Türklerin çoğunluğu, yerel medyanın AB'den hem çok fazla ve hem de aşırı derecede olumlu bahsettiğine inanıyor:

- Yaklaşık her iki kişiden biri, yerel medyada AB hakkındaki yayının aşırı miktarda olduğuna inanıyor. Bu oran AB üyesi ülkelerin tümündeki oranlardan daha yüksek.
- Yerel medyanın AB'yi sunuşunu tarafsız bulanlar nüfusun %30'unu oluşturuyor. Bu da AB üyesi ülkelerin tümündeki oranlardan daha düşük.

3. AB kurumları ve organları

Kıbrıslı Türklerin çoğunluğu, AB kurumlarını ve organlarını tanıyor:

- AB kurumları ve organları ile aşinalık AB25'teki ile genelde kıyaslanabilir düzeyde.
- Nüfusun %82'lik bir çoğunluğu, Avrupa Parlamentosu'nu ve Avrupa Komisyonu'nu, %62'si AB Bakanlar Kurulu'nu, %65'i Avrupa Adalet Divanı'nı, ve %59'u Avrupa Merkez Bankasını biliyor.

Kıbrıslı Türklerin dörtte üçü (%76), Avrupa Parlamentosu'nun AB'nin hayatında önemli bir rol oynadığını düşünüyor.

- Ayrıca, %73 Avrupa Komisyonu'nun, %69 Avrupa Adalet Divanı'nın, %68 AB Bakanlar Kurulu'nun, %62 Avrupa Merkez Bankası'nın, %55 AB Ekonomik ve Sosyal Komitesi'nin, ve %50 AB Bölgeler Komitesi'nin AB'nin işleyişinde önemli bir rol oynadığını kanaatinde.
- Kıbrıslı Türklerin çoğunluğu, daha az bildikleri organlar olan Avrupa Ombudsmanı'nın ve Avrupa Murakıplar Divanı'nın rolü hakkında görüş belirtmiyor.
- Kıbrıslı Türklerin yaklaşık yarısı, Avrupa Parlamentosu'na (%52), Avrupa Komisyonu'na (%51), Avrupa Adalet Divanı'na (%48) ve AB Bakanlar Kurulu'na (%47) güvenme eğiliminde. Dörtte biri (%27) ise hiçbirine güvenmiyor.

4. AB'nin genelde algılanması

Kıbrıslı Türklerin çoğunluğu (%57) AB ile ilgili olumlu bir izlenime sahip:

- Olumsuz kanaatte olanların oranı %13 iken, nüfusun %28'i herhangi bir kanaat belirtmiyor.
- Kıbrıs'ın kuzeyinde AB ile ilgili kanaat AB25'tekinden genel olarak daha olumlu.

AB vatandaşlarının çoğunluğu gibi Kıbrıslı Türkler de (%72) genelde en büyük ülkelerin AB'de en güçlü olduğunu düşünüyor:

- Kıbrıslı Türklerin %74'ü Kıbrıs'ın kuzeyinin AB'de sözünün geçmediğine inanıyor. Ancak, %54 oranında bir kesim gelecekte Kıbrıs'ın kuzeyinin AB'de daha etkili olacağını düşünüyor.
- Nüfusun %44'ü AB'de sözünün dikkate alındığı, %42'si ise alınmadığı görüşünde.

Kıbrıslı Türklerin çoğunluğu (%58), beş yıl içinde AB'nin hayatlarında daha önemli bir rol oynayacağına inanıyor.

- Nüfusun biraz daha düşük orandaki bir kesimi (%52), beş yıl içinde AB'nin hayatlarında daha önemli bir rol oynadığını görmek istiyor.

Kıbrıslı Türklerin çoğunluğu, AB'nin uluslararası önemi olan belirli konularda olumlu bir rol oynadığını düşünüyor:

- AB'nin dünya ekonomisine, dünyada barışa, ve çevrenin korunmasına olumlu katkıda bulunduğu kanaatinde olanlar, nüfusun, sırasıyla %63'ünü (AB25'teki %49'dan yüksek), %58'ini (AB25'teki %61'e yakın), ve %57'sini (AB25'teki %58'e yakın) oluşturuyor.
- %55 AB'nin yoksulluğa karşı mücadelede olumlu bir rol oynadığını düşünüyor (AB25'te bu oran %45). Terörizme karşı mücadelede AB'nin olumlu bir rol oynadığını düşünenlerin oranı ise %51 (AB25'teki %59'dan daha düşük).

5. Avrupa Bütünleşmesi

Kıbrıslı Türkler arasında Avrupa'nın gelişme şekline ilişkin bazı kaygılar var:

- %51'i için en önemli kaygı uyuşturucu trafiğinde ve uluslararası örgütlü suçta bir artış olabileceği ihtimali.
- Kendi dillerinin yok olması, ve ulusal paranın (Türk Lirası) kaybedilmesi konularındaki kaygılar da Kıbrıslı Türklerin listesinin üst sıralarında yer alıyor (sırasıyla %46 ve %44).
- Ancak, Kıbrıslı Türkler, Avrupa'nın inşasının muhtemel etkileri konusunda AB25 vatandaşlarından genelde daha az kaygı duyuyor.

Çoğunluğa göre, AB'nin birinci önceliği işsizliğe karşı mücadele olmalı:

- AB'nin öncelik vermesi gereken üç eylem, işsizliğe karşı mücadele (%46), yoksulluk ve sosyal dışlanmayla mücadele (%32), ve yeni üyelerin hoş karşılanması (%32) olarak belirtilmiş.

Kıbrıslı Türklerin çoğunluğu, Avrupa bütünleşmesinin daha ileri götürülmesini destekliyor:

- Kıbrıslı Türkler arasında, tek para birimi, *euro*, ile Avrupa Para Birliği'ne %66, ve AB'nin ileriki yıllarda başka ülkeleri de içine alarak genişlemesine %63 oranında destek var.
- Kıbrıslı Türklerin %70'i, okul çocuklarına AB kurumlarının nasıl çalıştığının öğretilmesinden yana.
- Çoğunluk, AB üye devletleri arasında ortak bir dış politika, ve aynı zamanda ortak bir savunma ve güvenlik politikası konularında olumlu düşünüyor (sırasıyla %55 ve %66).
- Her üç kişiden ikisi AB için bir Anayasa'dan yana iken, her beş kişiden üçü Avrupa Komisyonu'nun her üye devletten komiserlerden oluşmasında hemfikir.

- Büyük bir çoğunluk (%63 ile %85 arasında), Avrupa Ortak Güvenlik ve Dış Politikası'nın ve Avrupa Güvenlik ve Savunma Politikası'nın daha ne kadar geliştirilmesi gerektiği konusunda kendilerine sunulan tüm fikirlere katılma eğilimde.
- Avrupa savunma politikası ile ilgili kararları kimin vermesi gerektiği sorusuna gelince, Kıbrıslı Türklerin çoğunluğu (%46), bunu AB olarak yanıtlıyor. %28'lik bir kesim ise bu tür kararların ulusal hükümetler tarafından alınması gerektiğine inanıyor.

6. Sosyo-demografik eğilimler

- Kıbrıslı Türkler arasında, erkekler AB'yle ilgili konularda kadınlardan daha bilgili olma eğiliminde. AB kurumlarına güvenmek ve bu kurumların öneminin farkında olmak konusunda, erkekler ve kadınlar arasında dikkate değer bir farka rastlanmıyor.
- AB kurumlarını tanımak ve rollerinin öneminin farkında olmakla ilgili sonuçlar, yüksek yaş gruplarında, özellikle 40-54 yaş grubunda, daha iyi. AB'ye güven konusunda ise değişik yaş grupları arasında önemli bir fark göze çarpmıyor.
- Kırsal kesimlerde yaşayan insanlar, AB kurumlarını şehirlerdekilere göre daha az biliyor ve bu kurumlara şehirlerdekilere göre daha az güveniyor.
- Yüksek düzeyde eğitimi olan Kıbrıslı Türkler, AB kurumlarının daha çok farkında olmak ve bu kurumlar hakkında daha bilgili olmak yanında, AB'ye karşı genelde daha olumlu bir tavır içinde.
- 55+ yaş grubunun, AB konularının çoğu hakkında diğer yaş gruplarına göre daha tutucu görüşlere sahip olma eğiliminde olması dikkat çekiyor.

Giriş

Bu rapor, Kıbrıs'ın kuzeyinde *Standard Eurobarometer No. 62* bünyesinde 15–28 Ekim 2004 tarihlerinde gerçekleştirilen kamu oyu araştırmasının sonuçlarını kapsamaktadır. *Standard Eurobarometer* Avrupa genelinde 30 bölgeyi içeriyor: Avrupa Birliği üyesi 25 devlet, Avrupa Birliğine aday dört ülke (Bulgaristan, Romanya, Hırvatistan ve Türkiye) ve Kıbrıs'ın kuzeyi.

Araştırmada kullanılan örneklem büyüklüğü 500'dür. Örneklem noktaları, 15 yaş üzeri tüm nüfusu temsil edecek şekilde; seçmen listesinden ve beş seçim bölgesinin her biri için, seçim sandığı sayısının tüm sandık sayısına oranı temelinde seçilmiştir. Tüm mülakatlar yüz yüze ve Türkçe olarak kişilerin evlerinde yürütülmüştür.

Eurobarometer 62, Kıbrıs'ın Avrupa Birliği'ne girmesinden sonra yapılan ilk standard Eurobarometer araştırmasıdır. AB'ye adanın tümü girmiş bulunmakla birlikte, AB muktesabatının uygulanması adanın kuzeyinde askıya alınmış durumdadır.

Raporda Kıbrıs'ın kuzeyindeki kamuoyunun Avrupa Birliği'nin değişik yönlerine ilişkin görüşleri sunulmakta ve bunlar Avrupa Birliği genelindeki (AB25) yaklaşımlar yanında Kıbrıs'ın güney kesimindeki ve Türkiye'deki sonuçlarla karşılaştırılmaktadır. Sonuçlar ayrıca, Kıbrıs'ın kuzeyinin sosyo-demografik verilerine göre yaş, cinsiyet, eğitim ve meslek grupları temelinde bir irdelemeyi de içermektedir.

Bu kamuoyu araştırmasının yapılışı Kıbrıs'ın kuzeyi açısından önemli siyasal ve ekonomik gelişmelerin yaşanmakta olduğu bir döneme rastlıyor. 23 Nisan 2003'te Yeşil Hat'tın belli noktalarda geçişlere açılması, 24 Nisan 2004'te adanın iki kesiminde yapılan ikiz referandumlar ve Temmuz 2004'te malların serbest dolaşımını düzenleyen Yeşil Hat Tüzüğü'nün yürürlüğe girmesi bu gelişmeleri etkileyen olayların başında sayılabilir.

2002 yılı sonundan 2004 Nisan ayına dek Kıbrıs sorununun çözülmesi ve Kıbrıs'ın bir bütün olarak Avrupa Birliği'ne (AB) üye olması beklentisi içinde olan Kıbrıslı Türkler, 24 Nisan 2004 referandumları sonucunda çözüm gelmeyince bir hayal kırıklığı yaşadı. Ancak bunun ardından, uluslararası toplumun ve özellikle AB'nin Kıbrıslı Türklerin izolasyonunun sona erdirilmesi ve ekonomik olarak desteklenmesi için adımlar atılacağına ilişkin yaptıkları açıklamalar ve başlattıkları çabalar Kıbrıs'ın kuzeyinde yeni beklentilere yol açtı.

Şu sıralar, halen süregelen siyasi belirsizliğe rağmen, inşaat ve turizm sektörlerindeki patlama, adanın güneyinde çalışanların kuzeydeki ekonomiye getirdiği para, dolaşımdaki Türk Lirasındaki istikrar ve enflasyonunun büyük oranda yavaşlaması gibi etkenlere bağlı olarak Kıbrıs'ın kuzeyinde ekonomi kayda değer bir büyüme ve canlılık yaşamaktadır.

Not:

Raporda yer alan tablo ve şemalarda Kıbrıs'ın kuzeyi, kısaca 'Kıbrıs(k)' olarak geçmektedir. Kıbrıs'ın güney kesimi için ise kısaca 'Kıbrıs' kullanılmıştır. Avrupa Birliği üyesi 25 devletin tümüne kısaca AB25 olarak değinilmektedir.

Ülke adları için kullanılan kısaltmalar şunlardır:

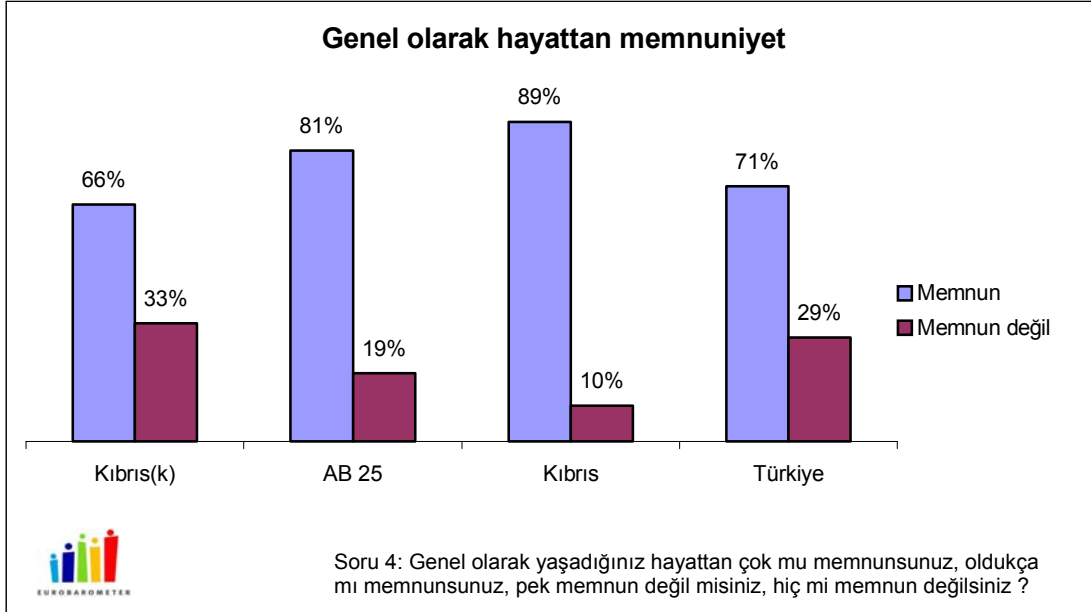
EU25	AB25 = AB üyesi 25 devlet
AT	Avusturya
BE	Belçika
DK	Danimarka
FR	Fransa
FI	Finlandiya
D-E	Almanya (Batı)
D-W	Almanya (Doğu)
EL	Yunanistan
UK	İngiltere
IE	İrlanda
IT	İtalya

LU	Lüksemburg
NL	Hollanda
PT	Portekiz
ES	İspanya
SE	İsveç
CY	Kıbrıs = Kıbrıs'ın güney kesimi
CZ	Çek Cumhuriyeti
EE	Estonya
HU	Macaristan
LV	Letonya
LT	Litvanya
MT	Malta
PL	Polonya
SK	Slovakya
SI	Slovenya
BG	Bulgaristan
RO	Romanya
TR	Türkiye
HR	Hırvatistan
CY(n)	Kıbrıs(k) = Kıbrıs'ın kuzey kesimi

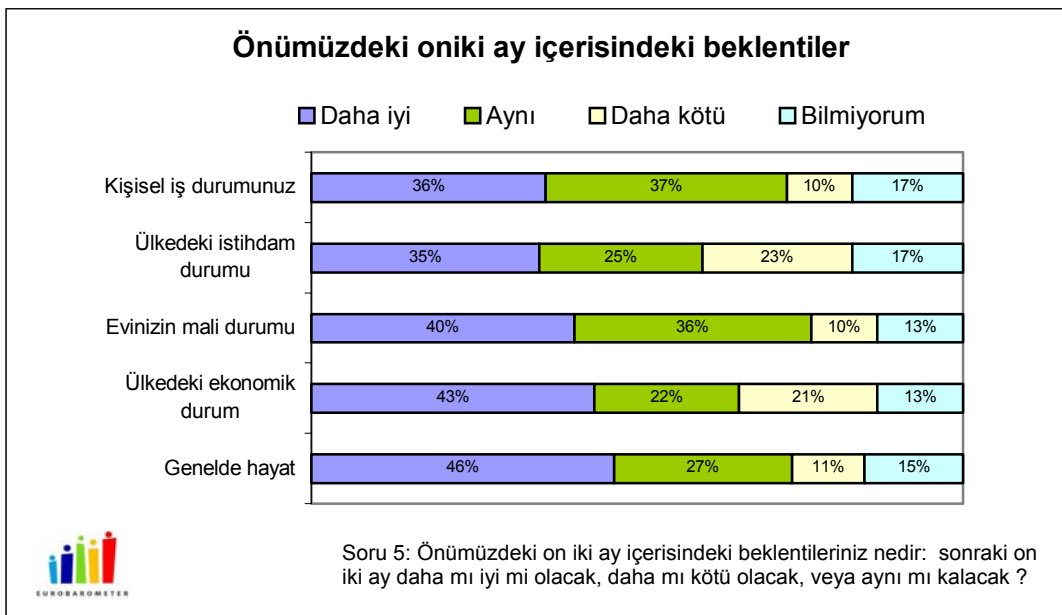
1. Kıbrıs'ın kuzeyinde Hayat

1.1. Kişisel durum ve beklentiler

Kıbrıs'ın kuzeyindeki nüfusun üçte ikisi genel olarak yaşadığı hayattan memnun olduğunu söylüyor. Bu oran, AB25 ortalamasına (%81), Kıbrıs'ın güneyine (%89) ve Türkiye'ye (%71) kıyasla biraz daha düşük.



Önümüzdeki on iki ay içerisindeki beklentiler açısından Kıbrıs'ın kuzeyindeki havanın genelde olumlu olduğu gözleniyor. Genelde hayatın, evinin mali durumunun ve kişisel iş durumunun kötüleşeceğini tahmin edenlerin oranı %10 civarında seyrederken, durumun iyileşmesini veya aynı kalmasını bekleyenlerin toplam oranı %70'in üzerine çıkıyor. Ülkedeki istihdam durumu ve ekonomik duruma ilişkin beklentiler ise nispeten daha kötümser olsa da durumun iyileşeceği veya aynı kalacağı görüşünde olanların toplam oran %60'ın altına düşmüyor.



AB25 ve Kıbrıs'ın güneyi ile kıyaslandığında, Kıbrıs'ın kuzeyinde önümüzdeki oniki aya ilişkin beklentilerde de görece iyimserliğin sürdüğü gözleniyor. Örneğin, hayatının genel olarak kötüleşeceği beklentisinde olanların oranı (%11) AB25 ortalamasına (%13) oldukça yakinken, daha iyiye gideceği beklentisinde olanların oranı %46 ile hem AB25 ortalamasından (%35) hem de Kıbrıs'ın güneyindeki orandan (%31) daha yüksek. Önümüzdeki oniki ay içerisindeki beklentiler açısından Kıbrıs'ın kuzeyindeki kamu oyu genelde Türkiye'dekine oldukça yakın veya biraz daha iyimser gözüküyor.

Önümüzdeki oniki ay içerisindeki beklentiler

Genelde hayat:

Ülke	Daha iyi	Daha kötü	Aynı	Bilmiyorum
Kıbrıs(k)	%46	%11	%27	%15
AB25	%35	%13	%50	%3
Kıbrıs	%31	%17	%42	%10
Türkiye	%43	%16	%33	%8

Ekonomik durum:

Ülke	Daha iyi	Daha kötü	Aynı	Bilmiyorum
Kıbrıs(k)	%43	%21	%22	%13
AB25	%18	%43	%33	%6
Kıbrıs	%8	%68	%16	%7
Türkiye	%41	%27	%23	%9

Evinizin parasal durumu:

Ülke	Daha iyi	Daha kötü	Aynı	Bilmiyorum
Kıbrıs(k)	%40	%10	%36	%13
AB25	%24	%21	%52	%3
Kıbrıs	%14	%39	%43	%4
Türkiye	%37	%18	%39	%6

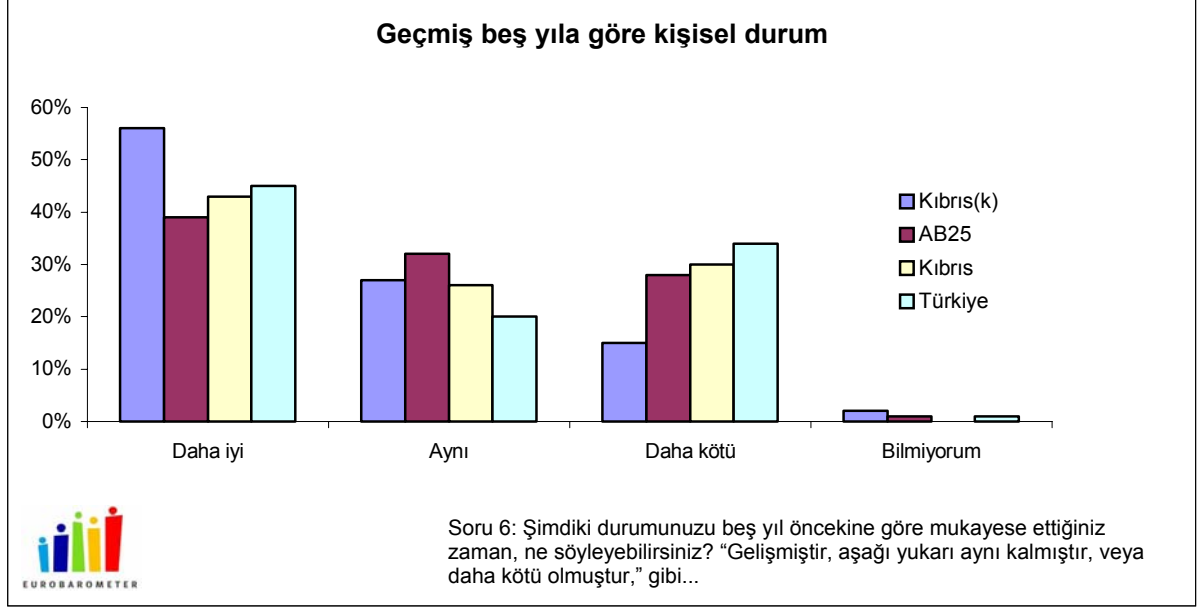
İstihdam durumu:

Ülke	Daha iyi	Daha kötü	Aynı	Bilmiyorum
Kıbrıs(k)	%35	%23	%25	%17
AB25	%17	%47	%31	%6
Kıbrıs	%10	%54	%28	%8
Türkiye	%33	%32	%26	%9

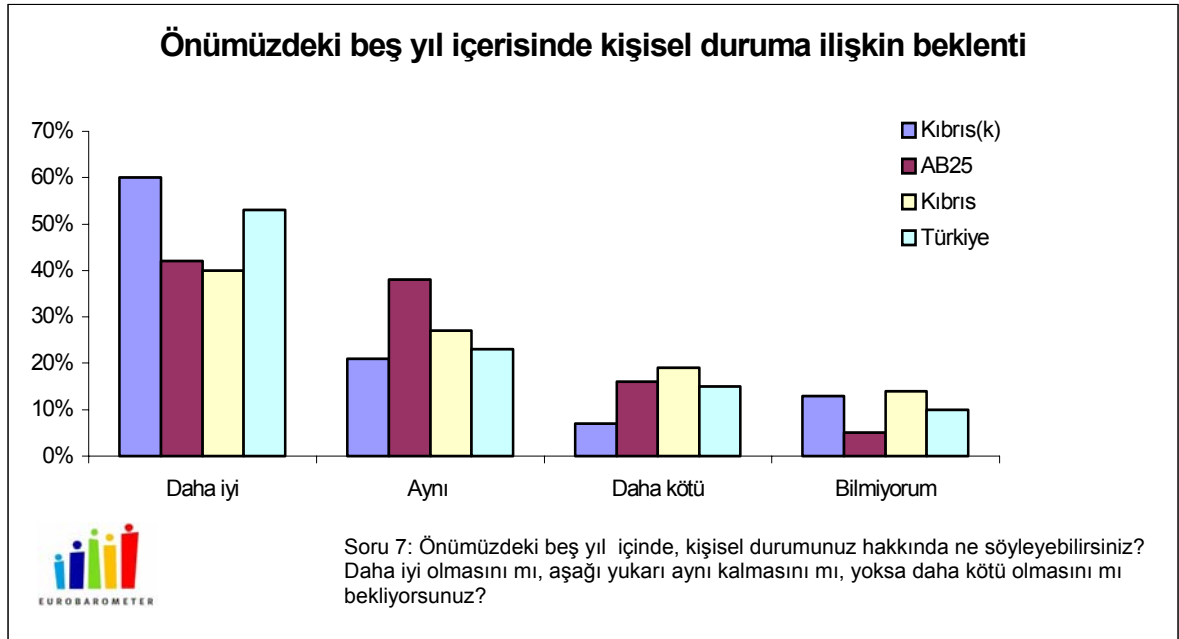
Kişisel iş durumunuz

Ülke	Daha iyi	Daha kötü	Aynı	Bilmiyorum
Kıbrıs(k)	%36	%10	%37	%17
AB25	%22	%10	%60	%8
Kıbrıs	%16	%13	%66	%5
Türkiye	%32	%15	%45	%8

Kıbrıslı Türkler arasında, şimdiki durumunun beş yıl öncesine göre daha kötü olduğunu belirtenlerin oranı (%15), AB25'e (%28), adanın güneyine (%30) ve Türkiye'ye (%34) kıyasla oldukça düşük. Durumunun beş yıl öncesine kıyasla iyileştiğini söyleyenlerin oranı ise yine diğerlerine göre oldukça yüksek (%56) çıkmış. Aşağıdaki şema bu karşılaştırmaları yansıtıyor.



Kıbrıslı Türklerin %60 gibi büyük bir çoğunluğu önümüzdeki beş yılda kişisel durumunda iyileşme bekliyor. AB25 (%42) ve Kıbrıs'ın güney kesimi (%42) ile karşılaştırıldığında yine epeyce yüksek olan bu oranın, Türkiye'dekine (%53) yakın olduğu gözleniyor. Durumunun kötüleşeceğini tahmin eden Kıbrıslı Türkler ise %7 gibi küçük bir kesimi oluşturuyor. AB25 ortalamasına, Kıbrıs'ın güneyine ve Türkiye'ye göre daha düşük olan bu oran da yine Kıbrıs'ın kuzeyine hakim olan iyimser havayı yansıtıyor.



1.2. Kıbrıs'ın kuzeyindeki önemli sorunlar

Ekonomik durum ve işsizlik, yukarıdaki tablolarda bu alanlarda ortaya çıkan görece iyimserliğe rağmen, Kuzey Kıbrıs'ın karşısındaki en önemli iki sorun olarak belirginleşiyor. Bu durum, hem AB25 genelindeki hem de Türkiye'deki ile benzerlik arz ediyor. Kıbrıs'ın kuzeyinde %55 ile ekonomik durum birinci, %48 ile ise işsizlik ikinci en önemli sorun olarak gösterirken, Türkiye'de ortalama %74 ile işsizlik ve %46 ile ekonomik durum en önemli ilk iki sorun olarak işaret edilmiş. AB25 ortalamasında da işsizlik (%46) ve ekonomik durum (%27) başta gelen sorunlar olarak görülüyor. Kıbrıs'ın güney kesiminde ise başta gelen en önemli iki sorundan biri suç (%44), diğeri fiyat yükselmesi/enflasyon (%41).

Kuzey Kıbrıs'ın karşısındaki en önemli sorunlar:

Kıbrıs(k) sıralaması	Sorunlar	Kıbrıs(k) (%)	AB25 (%)	Kıbrıs (%)	Türkiye (%)
1	Ekonomik durum	55	27	36	46
2	İşsizlik	48	46	9	74
3	Göç	14	13	5	2
4	Suç	11	24	44	6
5	Eğitim sistemi	10	6	4	12
5	Fiyat yükselmesi/enflasyon	10	16	41	16
6	Savunma/Dış işleri	9	2	6	2
7	Sağlık sistemi	8	16	8	9
8	Konut sorunu	6	4	1	1
8	Diğer (kendiliğinden)	6	1	20	2
9	Kamu taşımacılığı	4	2	4	1
9	Vergilendirme	4	7	10	4
10	Emekli aylıkları	2	12	1	1
10	Çevrenin korunması	2	3	2	1
10	Terörizm	2	16	3	18
11	Bilmiyor	1	1	0	1

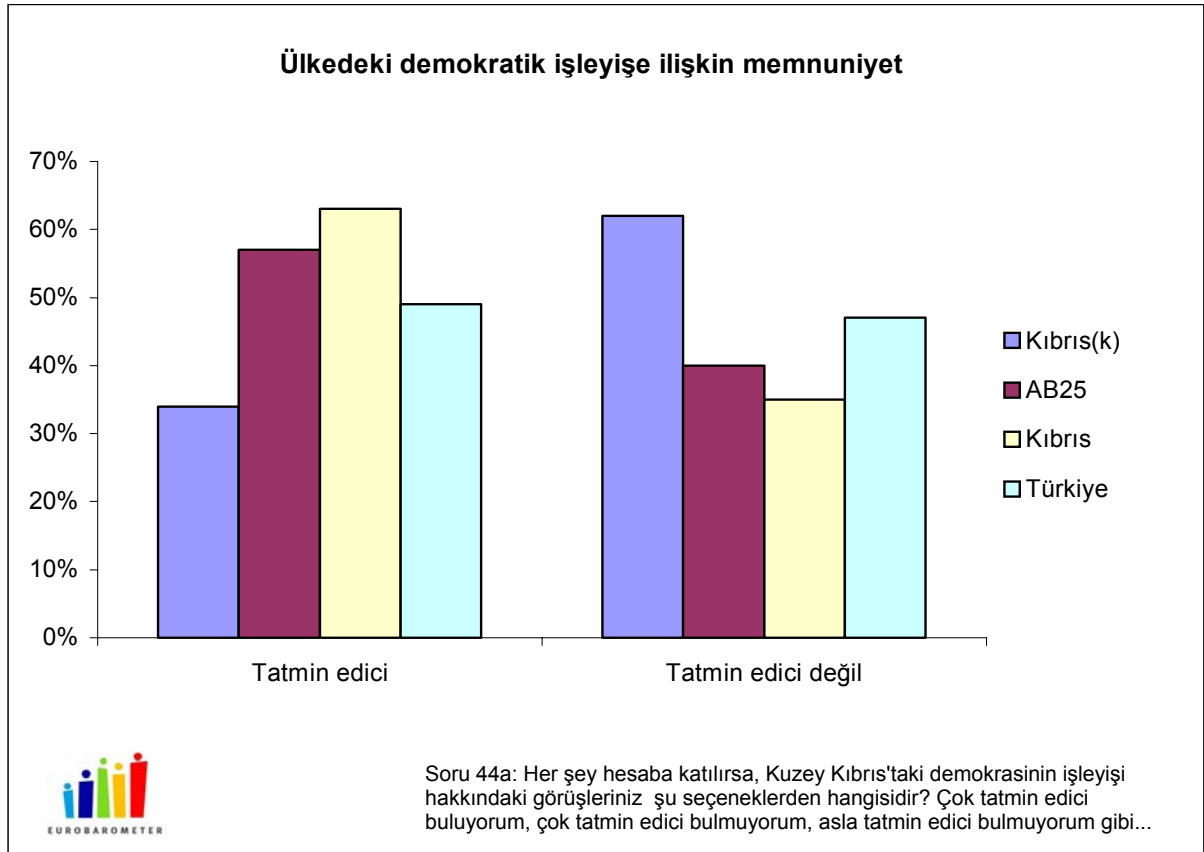
1.3. Değişik kurumlara duyulan güven

Kıbrıs'ın kuzeyinde en fazla güven duyulan kuruluşların başında hayırsever ve gönüllü kuruluşlar gelirken (%78) bunları sırasıyla televizyon, radyo ve basın izliyor (%57, %51, %47).

Avrupa Birliği'ne duyulan güven (%49) AB25 ortalamasına (%50) yakın dururken, Birleşmiş Milletlere olan güven (%42) AB25 ortalamasının (%54) altında görünüyor. Buna karşılık büyük şirketlere ve siyasi partilere duyulan güven (%33 ve %26), AB25 ortalamasına göre biraz yüksek olmakla birlikte oldukça aşağılarda, AB25'teki eğilime uyumlu bir seyir izliyor (%31 ve %17).

1.4. Kıbrıs'ın kuzeyinde demokrasi

Demokrasinin işleyişi hakkındaki kanaat %62 ile AB25 ortalamasının (%40) oldukça üzerinde bir düzeyde olumsuz gözüküyor. Bu sonuç, ülkede demokrasinin önemli bir unsuru olan siyasi partilere olan güvensizlikle (%68) bir paralellik arz ediyor. Demokrasinin işleyişinden memnun olan Kıbrıslı Türkler'in oranı %34 ile, AB25, Kıbrıs'ın güneyi ve Türkiye'deki oranlardan (sırasıyla %57, %63, %49) oldukça aşağıda seyrediyor.

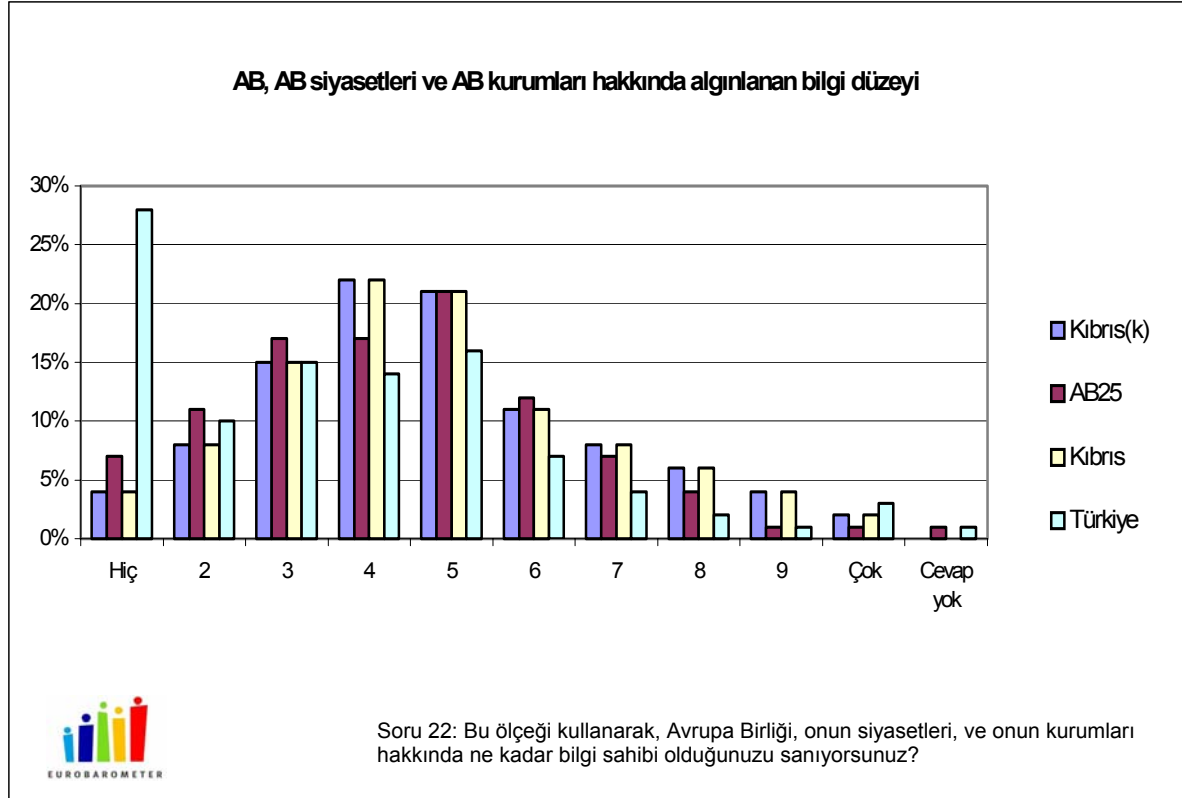


2. AB Hakkında Bilgi

2.1. Kişisel algılamaya göre AB hakkında bilgi düzeyi

Kıbrıslı Türklerin çoğunluğu AB hakkında orta düzeyde bilgi sahibi olduğunu düşünüyor. AB'nin kurumları ve AB'nin siyasetleri hakkında algılanan bilgi düzeyinin aritmetik ortalaması 10 üzerinden 4.7 (Kıbrıs'ın güneyindekiine eşit) olarak kaydedilmiş. Bu değer AB25'in aritmetik ortalamasının (4.3) biraz, Türkiye'ninkinin (3.5) ise oldukça üzerinde.

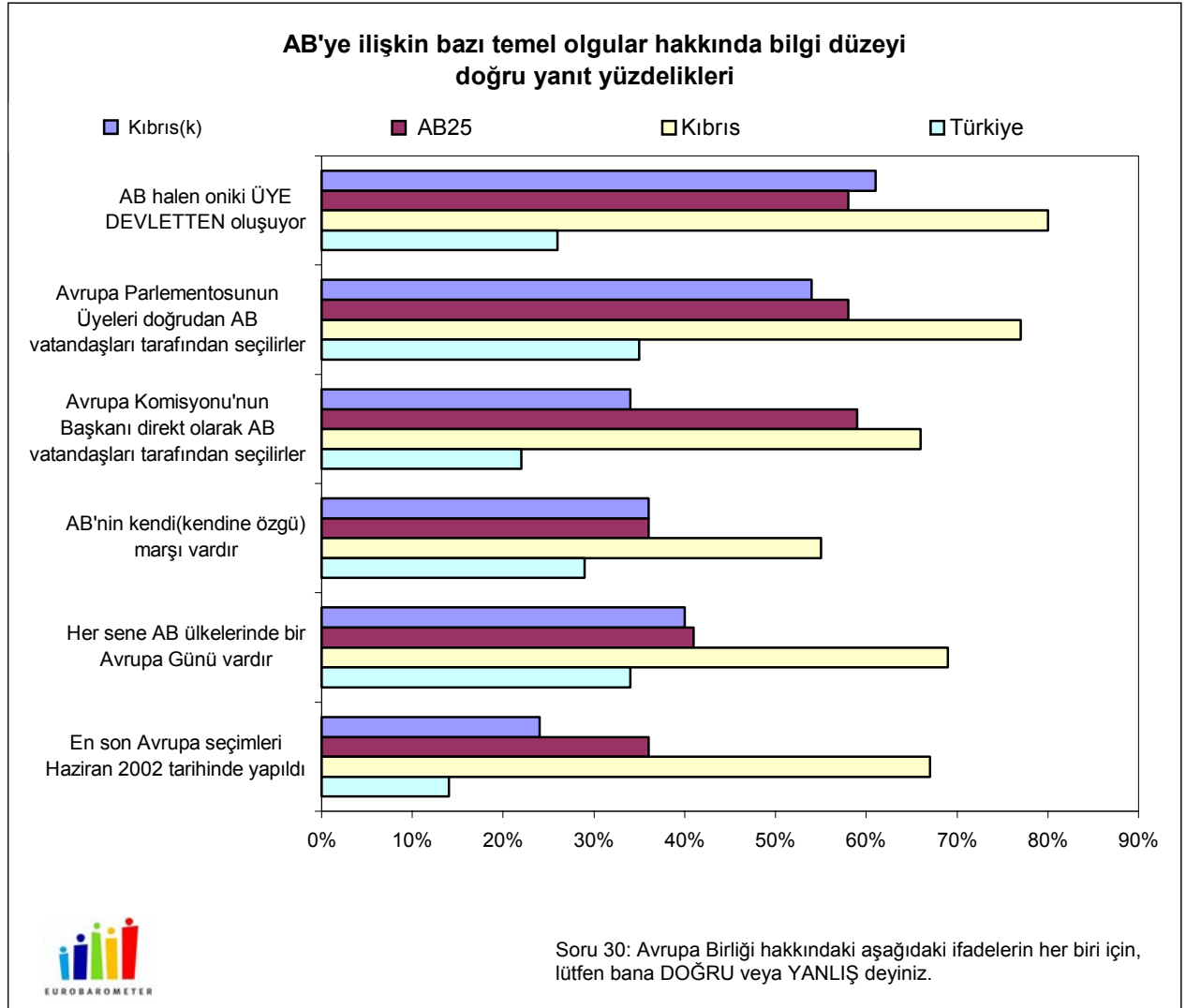
Ayrıca, Kıbrıslı Türklerin %47 'lik bir kısmı AB'nin nasıl çalıştığını anladığını söylüyor. Bu oran da AB25 ortalamasına eşit ancak Kıbrıs'ın güneyindeki ortalama (%60) aşağıda.



2.2. AB hakkında gerçek bilgi düzeyi

AB hakkında bazı temel olgularla ilgili sorulara verilen doğru yanıtlara göre, nüfusun %61'i AB'nin oniki üyeden oluşmadığını, %54'ü Avrupa Parlamentosu üyelerinin AB vatandaşları tarafından doğrudan seçildiğini, %34'ü Avrupa Komisyonu'nun AB vatandaşları tarafından doğrudan seçilmediğini, %36'sı AB'nin kendine özgü bir marşı olduğunu, %40'ı her yıl tüm AB ülkelerinde bir Avrupa günü bulunduğunu, ve %24'ü Avrupa Parlamentosu seçimlerinin Haziran 2002'de yapılmadığını biliyor.

Buna sonuçlara göre, Kıbrıs'ın kuzeyindeki kamuoyu Kıbrıs'ın güneyine göre daha az, AB25'ye yakın düzeyde ve Türkiye'ye kıyasla daha bilgili gözüküyor.



2.3. AB hakkında bilgi edinmek için yararlanılan kaynaklar ve tercihler

AB hakkında bilgi edinmekte, AB25 genelinde, Kıbrıs'ın güneyinde ve Türkiye'de olduğu gibi, Kıbrıs'ın kuzeyinde de en fazla televizyondan (%69), daha sonra da günlük gazetelelerden (%47) yararlanılıyor. Üçüncü sırada yararlanılan kaynak ise yakın çevre ile yapılan tartışmalar. AB25'te yararlanılan kaynaklar arasında üç ve dördüncü sıralarda yer alan radyo (%34) ve internetten (%21) ise Kıbrıslı Türkler daha az (sırasıyla %16 ve %13) yararlanıyor. Kıbrıs'ın kuzeyinde AB hakkında bilgi edinmeye ilgisi olmadığını söyleyen ise hiç yok.

AB hakkında bilgi edinmek için hali hazırda yararlanılan kaynaklar:

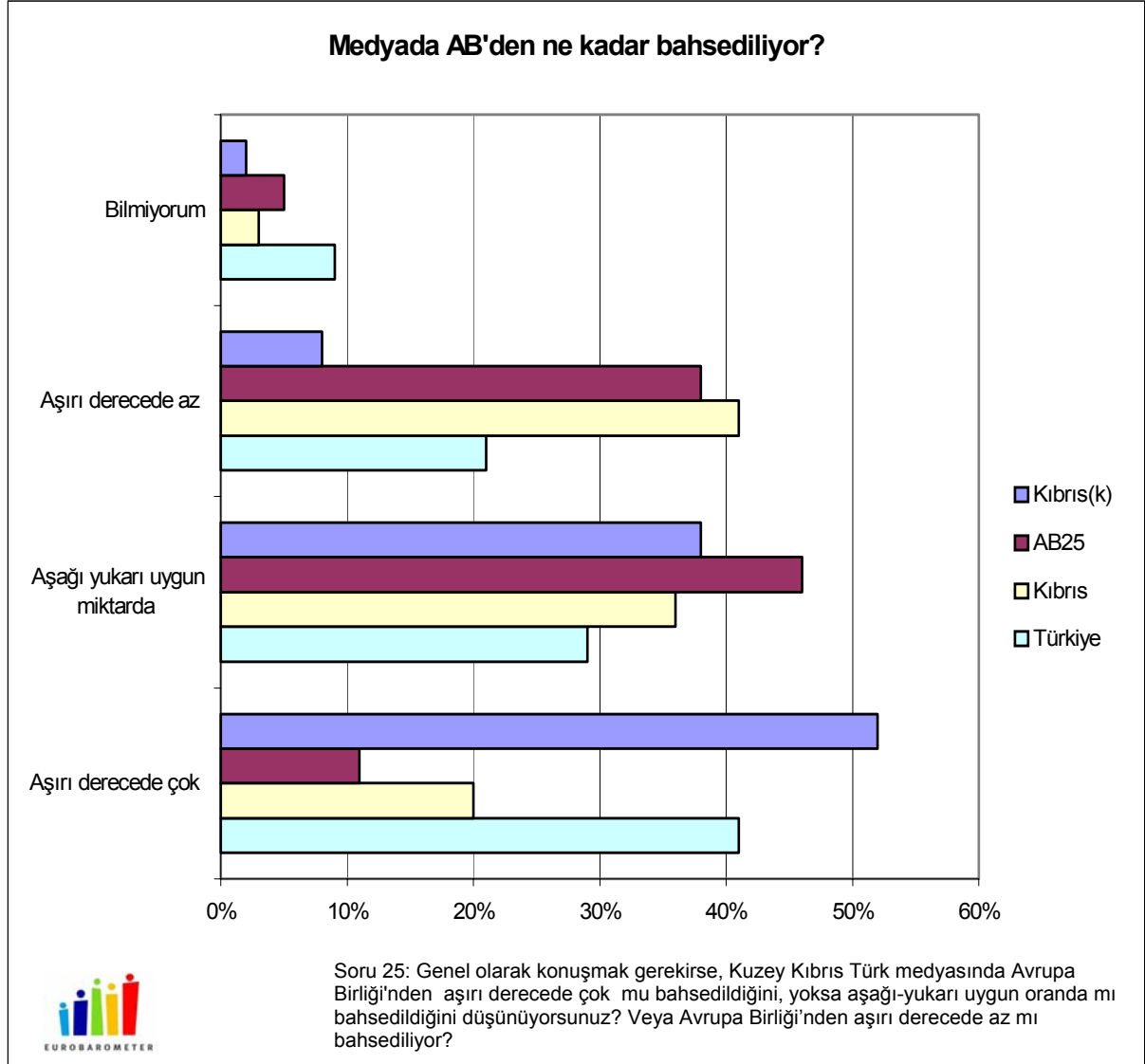
Kaynaklar	Kıbrıs(k)	AB25	Kıbrıs	Türkiye
Toplantılar	9%	4%	8%	2%
Akrabalarım, arkadaşlarım, meslektaşlarımla yaptığım tartışmalar	25%	23%	41%	15%
Günlük gazeteler	47%	49%	36%	47%
Başka gazeteler, dergiler (magazinler)	18%	22%	21%	13%
Televizyon	69%	71%	76%	91%
Radyo	16%	34%	40%	21%
İnternet	13%	21%	20%	9%
Kitaplar, broşürler, bilgi içeren kitapçıklar	5%	16%	21%	4%
Diğer	1%	1%	1%	1%
Böylesi bilgileri asla aramam, ilgilenmiyorum	0%	8%	4%	3%
Bilmiyorum	4%	1%	0%	2%

AB hakkında bilgi almak için, sunulan olası seçeneklerden tercih edilen kaynaklar:

AB hakkında bilgi edinme kaynağı	Tercih edilme oranı
Televizyon	%56
Herşeyi anlatan bir kitap	%27
Günlük gazeteler	%22
Daha ayrıntılı bir broşür	%21
Radyo	%19
İnternet	%16
DVD veya video kaset	%13
CD-ROM	%7
Sadece genel çerçeve hakkında küçük bir broşür	%4
Diğer gazeteler ve dergiler	%4
Veritabanlarına başvurmaya izin veren bir bilgisayar terminali	%3
Afişler	%1

2.4 Yerel medyanın AB'yi ele alışı hakkındaki görüşler

Nüfusun büyükçe bir kısmı (%52) yerel medyanın AB'den aşırı derecede çok bahsettiğini düşünüyor. Aşağıdaki şemadan da görülebileceği gibi bu, gerek adanın güneyine göre, gerekse AB25 ve Türkiye ortalamalarına göre epeyce yüksek bir oran.



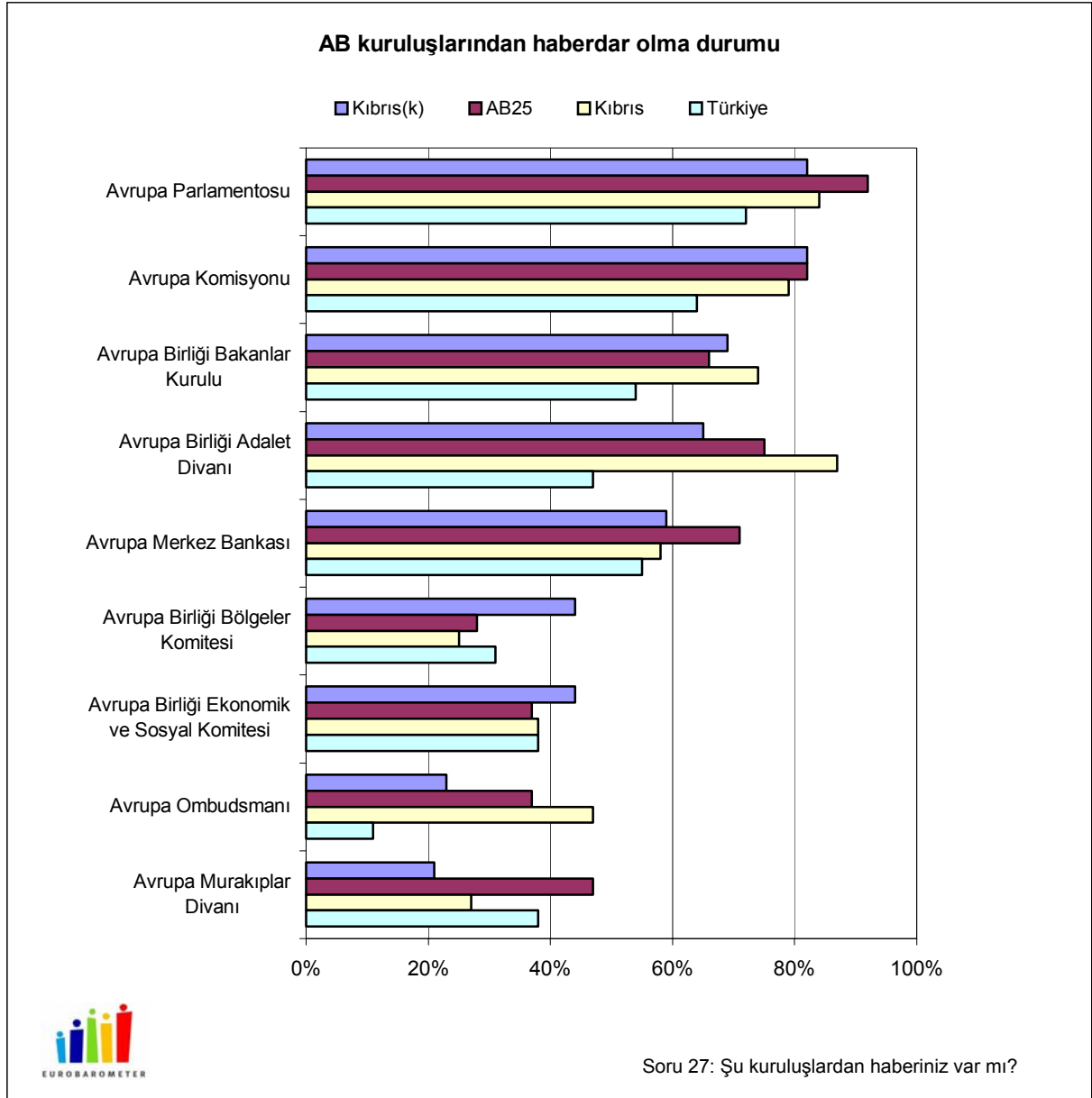
Ancak medyanın AB'den objektif bir şekilde sözettiğini düşünenlerin oranı pek yüksek değil (%30). Kamuoyunun %53'ü medyanın AB'den aşırı derecede olumlu sözettiği düşüncesinde. Bu konuda AB ve aday ülkeler arasında en yüksek oran Kıbrıs'ın kuzeyinde çıkmış. AB'den söz ederken yerel medyanın yaklaşımı ile ilgili karşılaştırmalar aşağıdaki tabloda veriliyor:

Yaklaşımlar	Kıbrıs(k)	AB25	Kıbrıs	Türkiye	En yüksek
Aşırı derecede olumlu	%53	%28	%29	%43	%53 Kıbrıs(k)
Objektif	%30	%44	%54	%29	%64 Belçika
Aşırı derecede olumsuz	%7	%14	%6	%15	%33 İngiltere
Bilmiyorum	%10	%14	%11	%13	%22 İrlanda

3. AB Kurumları ve Organları

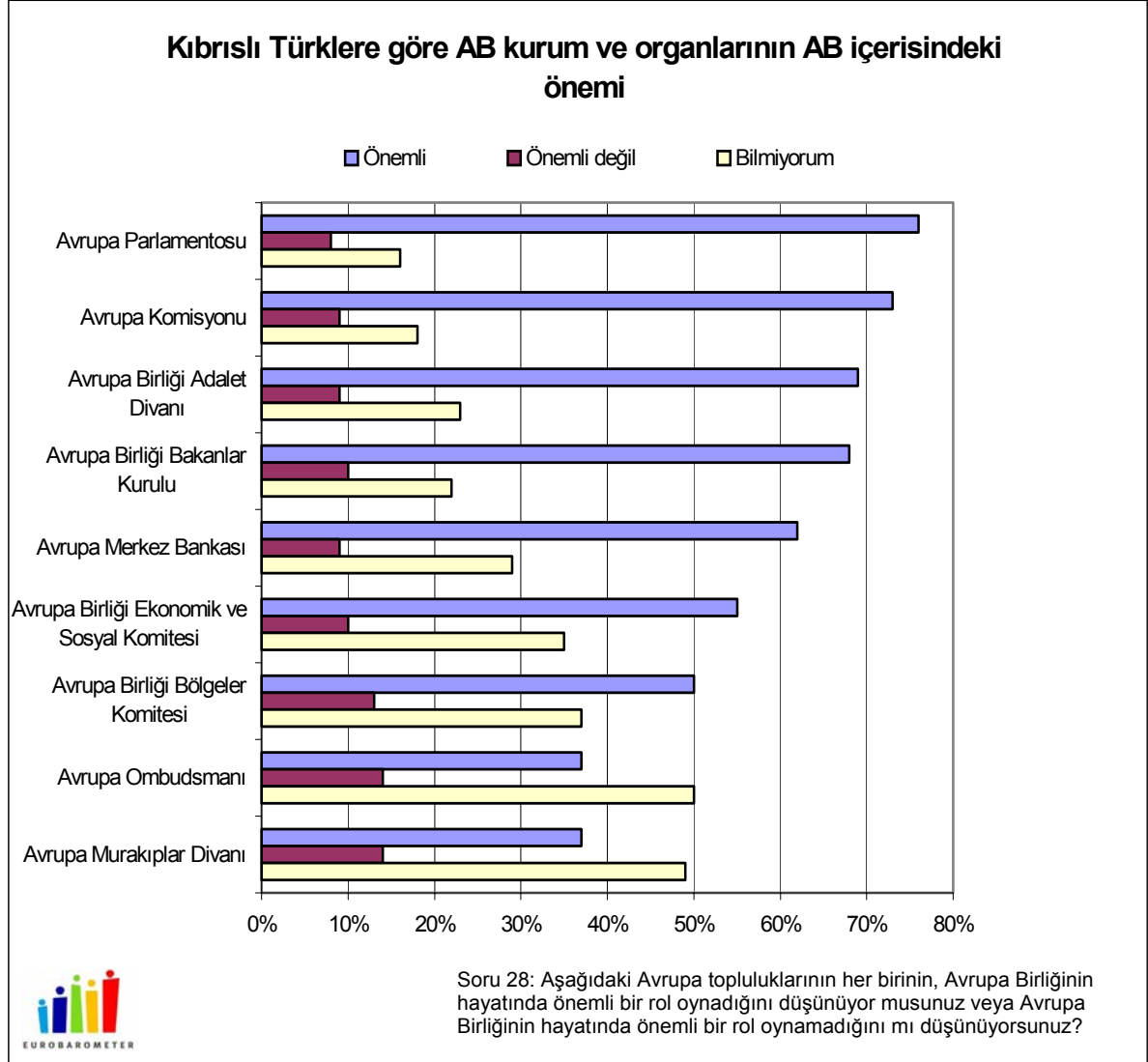
3.1. AB kurumları ve organları ile aşinalık

Aşağıdaki şemanın gösterdiği gibi, Kıbrıslı Türkler çeşitli AB kurumları ve organlarından Türkiye halkından genelde daha haberdar. AB25 ortalamasına ve Kıbrıs'ın güneyindeki sonuçlara göre de Kıbrıs'ın kuzeyinin bu alandaki seyri iyi sayılabilir. Aşağıdaki şema, Kıbrıslı Türklerin en yüksek oranda aşına olduğu kuruluşları sıralayan karşılaştırmalı sonuçları gösteriyor.



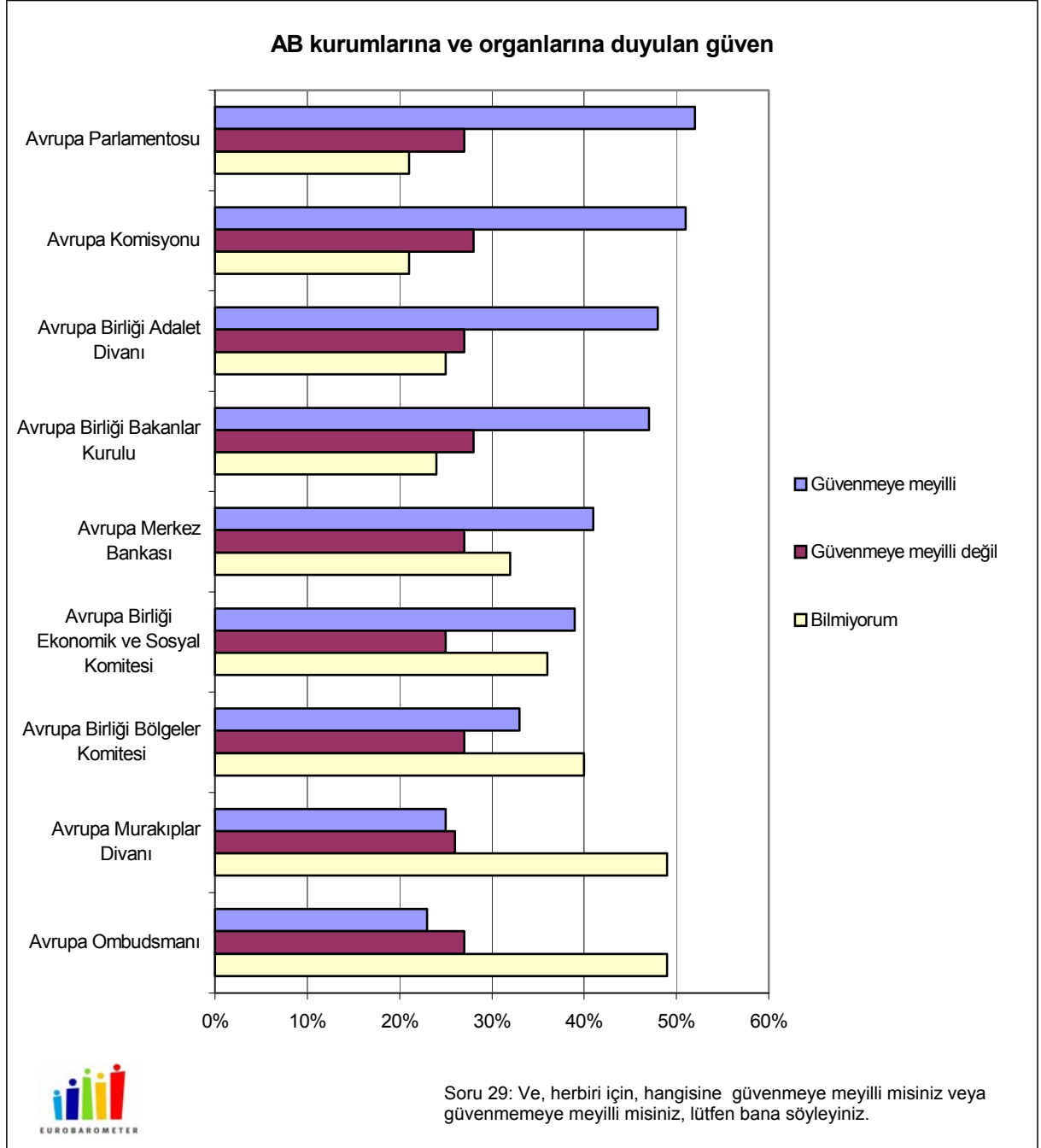
3.2. AB kurumları ve organlarının önemi hakkındaki görüşler

Kıbrıslı Türkler, AB’de en önemli role sahip olan kurum olarak başta Avrupa Parlamentosunu, ve onun ardından da sırasıyla Avrupa Komisyonu, AB Adalet Divanı, AB Bakanlar Kurulu ve AB Merkez Bankası’nı gösteriyor. Verilen önem sırasına göre düzenlenmiş aşağıdaki şema, Kıbrıslı Türklerin çeşitli AB kurum ve organlarının önemine ilişkin görüşlerini yansıtıyor.



3.3. Çeşitli AB kurumlarına ve organlarına duyulan güven

Kıbrıslı Türklerin %52'si en çok güvenilen AB kurumu olarak Avrupa Parlamentosunu göstermiş. Bunun arkasından Avrupa Komisyonu (%51), AB Adalet Divanı (%48) ve AB Bakanlar Kurulu (%47) en çok güvenilen kurumlar olarak sıralanıyor. Ayrıca aşağıdaki şemadan, duyulan güvene göre alt sıralarda yer alan kuruluşların kamuoyu tarafından pek bilinmiyor olduğu sonucunu çıkarmak mümkün.



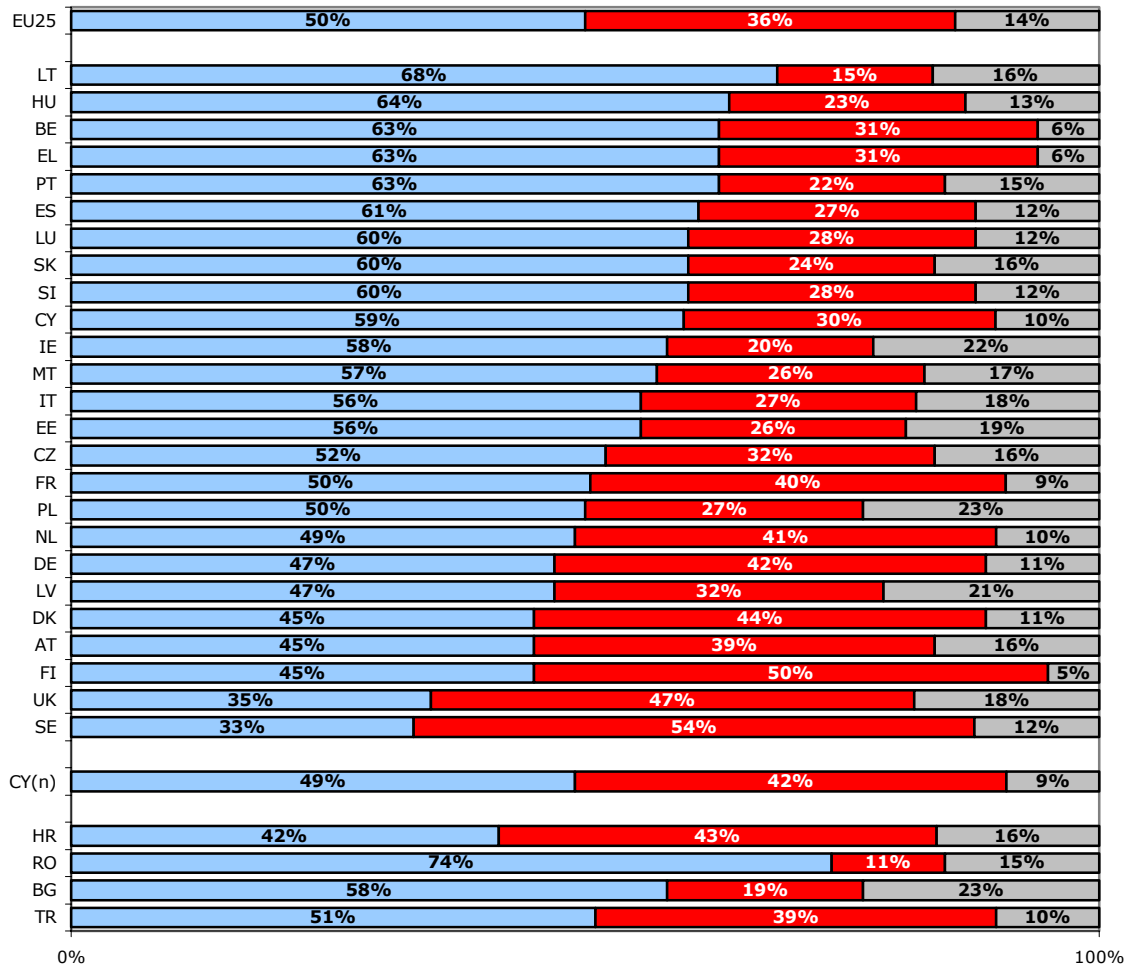
Kıbrıslı Türklerin AB kurum ve organlarına güven duyma konusundaki eğilimleri AB25 ortalamaları ve Kıbrıs'ın güney kesimine ait ortalamaları ile genelde örtüştüğü de aşağıdaki tablo ve şemadan harekete söylenebilir.

Kıbrıs'ın kuzeyinde ve AB25'te AB kuruluşlarına güvenme eğilimleri

AB kurum ve organları	Kıbrıs(k) %	AB25 %	Kıbrıs(k) sıralaması	AB25 sıralaması
Avrupa Parlamentosu	52	57	1	1
Avrupa Komisyonu	51	52	2	3
AB Adalet Divanı	48	57	3	2
AB Bakanlar Kurulu	47	45	4	5
Avrupa Merkez Bankası	41	50	5	4
AB Ekonomik ve Sosyal Komitesi	39	33	6	8
AB Bölgeler Komitesi	33	30	7	9
Avrupa Murakıplar Divanı	25	39	8	6
Avrupa Ombudsmanı	23	35	9	7

Avrupa Birliği'ne duyulan güven

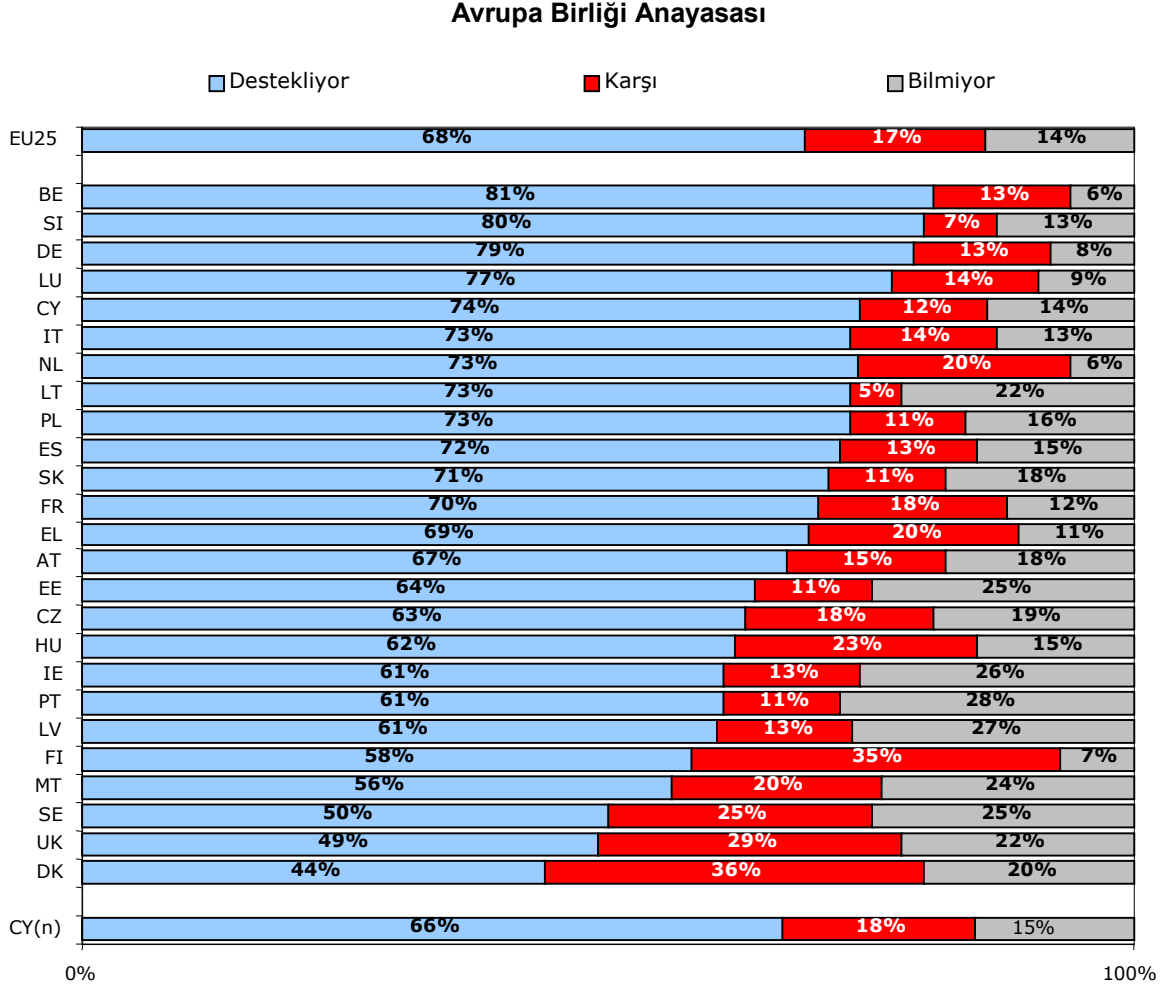
■ Güvenmeye meyilli ■ Güvenmemeye meyilli ■ Bilmiyorum



3.4. AB kurumlarının geliştirilmesine ilişkin kamuoyu görüşü

Avrupa Birliği için Anayasa:

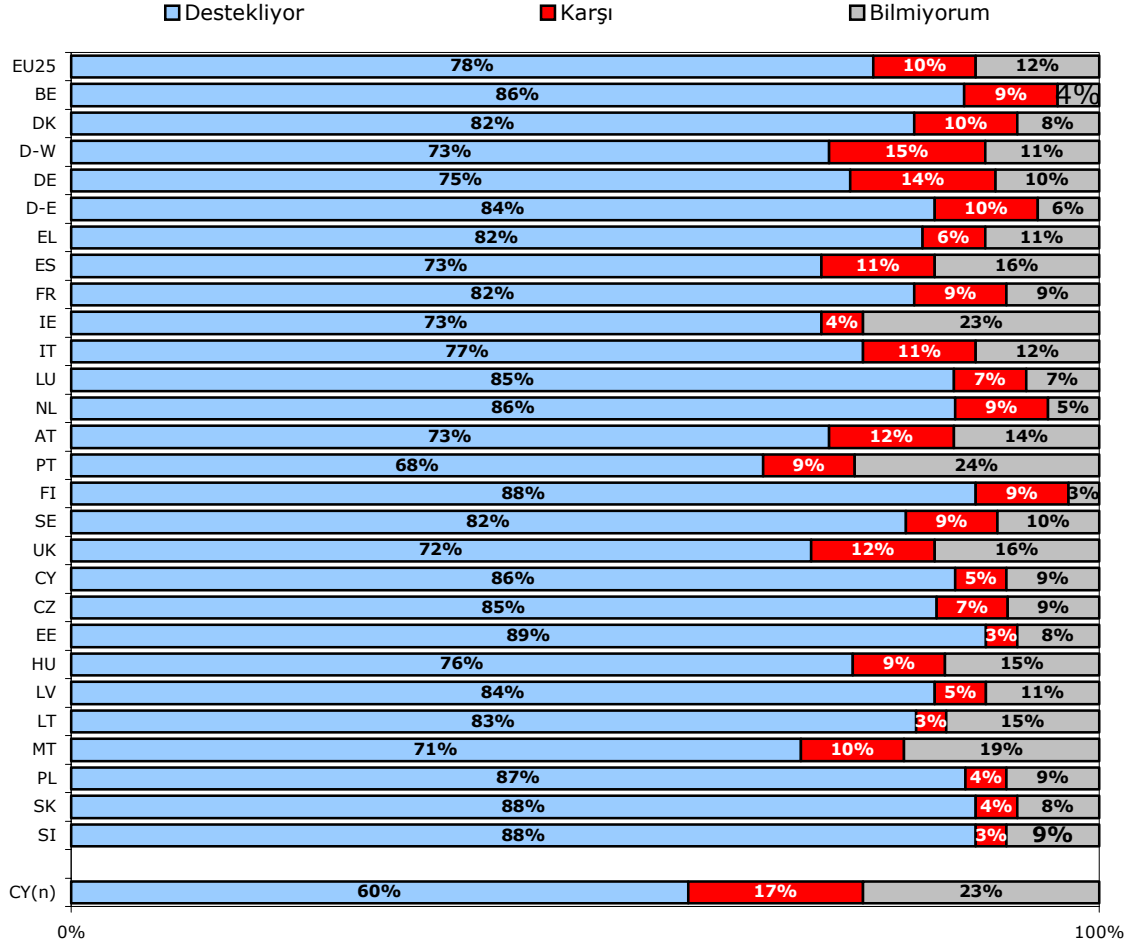
Kıbrıslı Türkler, AB25 ortalamasına (%68) yakın bir çoğunlukla Avrupa Birliği için bir Anayasa görüşünü destekliyor (%60).



Avrupa Komisyonu'nun oluşumu:

Avrupa Komisyonu'nun şu andaki yapısı, yani üye devletlerden gelen komiserlerden oluşuyor olması Kıbrıslı Türklerin büyük bir çoğunluğu tarafından benimseniyor.

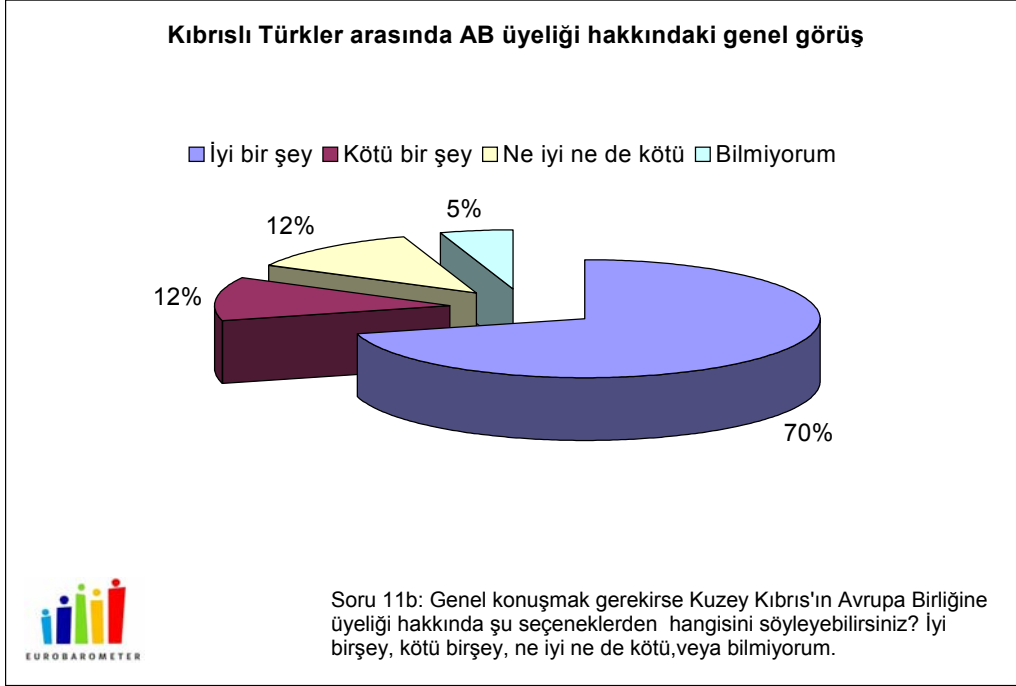
Avrupa Komisyonu her üye devletten gelen komiserlerden oluşuyor



4. AB'nin Genelde Algılanma Biçimi

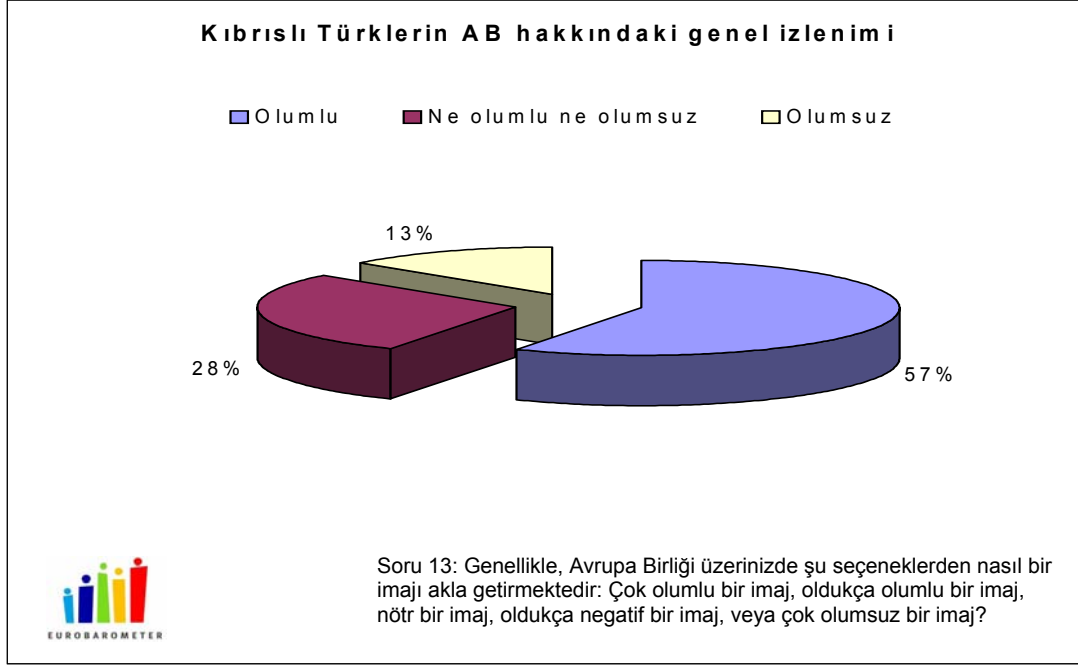
4.1. AB üyeliğine ilişkin tavır

Kıbrıs'ın kuzeyinde, AB üyeliğini oldukça yüksek bir oranda (%70) iyi bir şey olarak görülüyor.

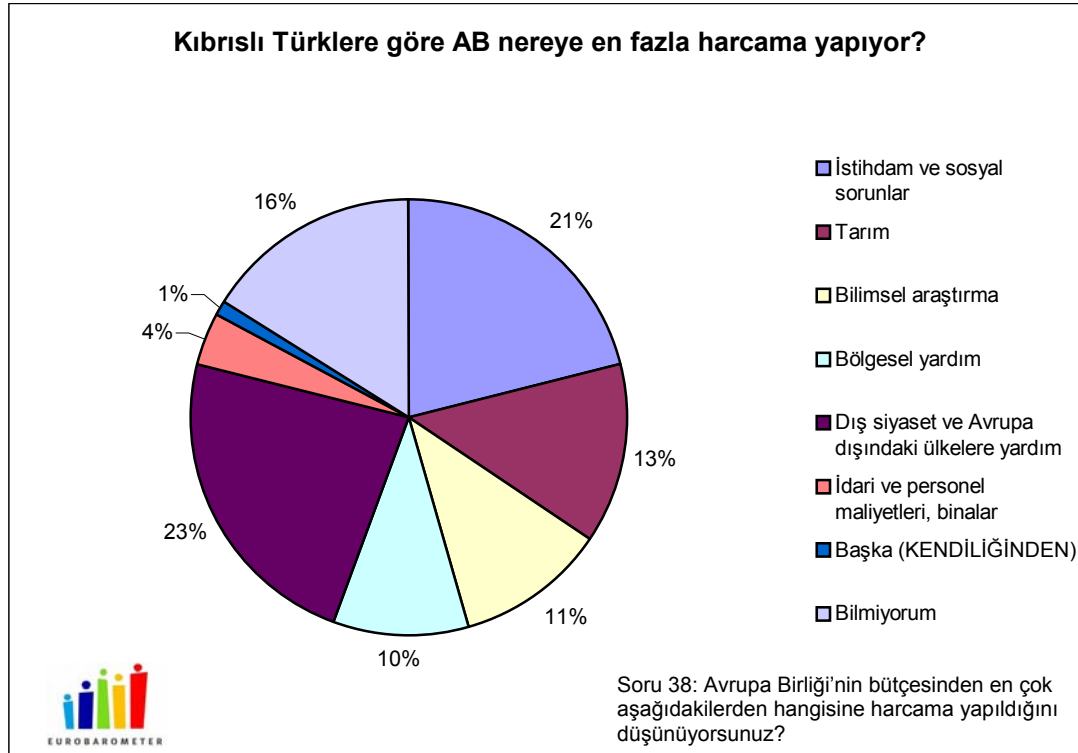


4.2. AB etkisi: izlenimler, beklentiler ve endişeler

Yukarıda ele alınan sonuçlara göre Kıbrıslı Türkler %70 gibi oldukça yüksek oranda AB üyeliğini oldukça iyi bir şey olarak görürken, AB'nin kendisi hakkında olumlu bir izlenime sahip olanların oranı biraz daha düşük (%57).



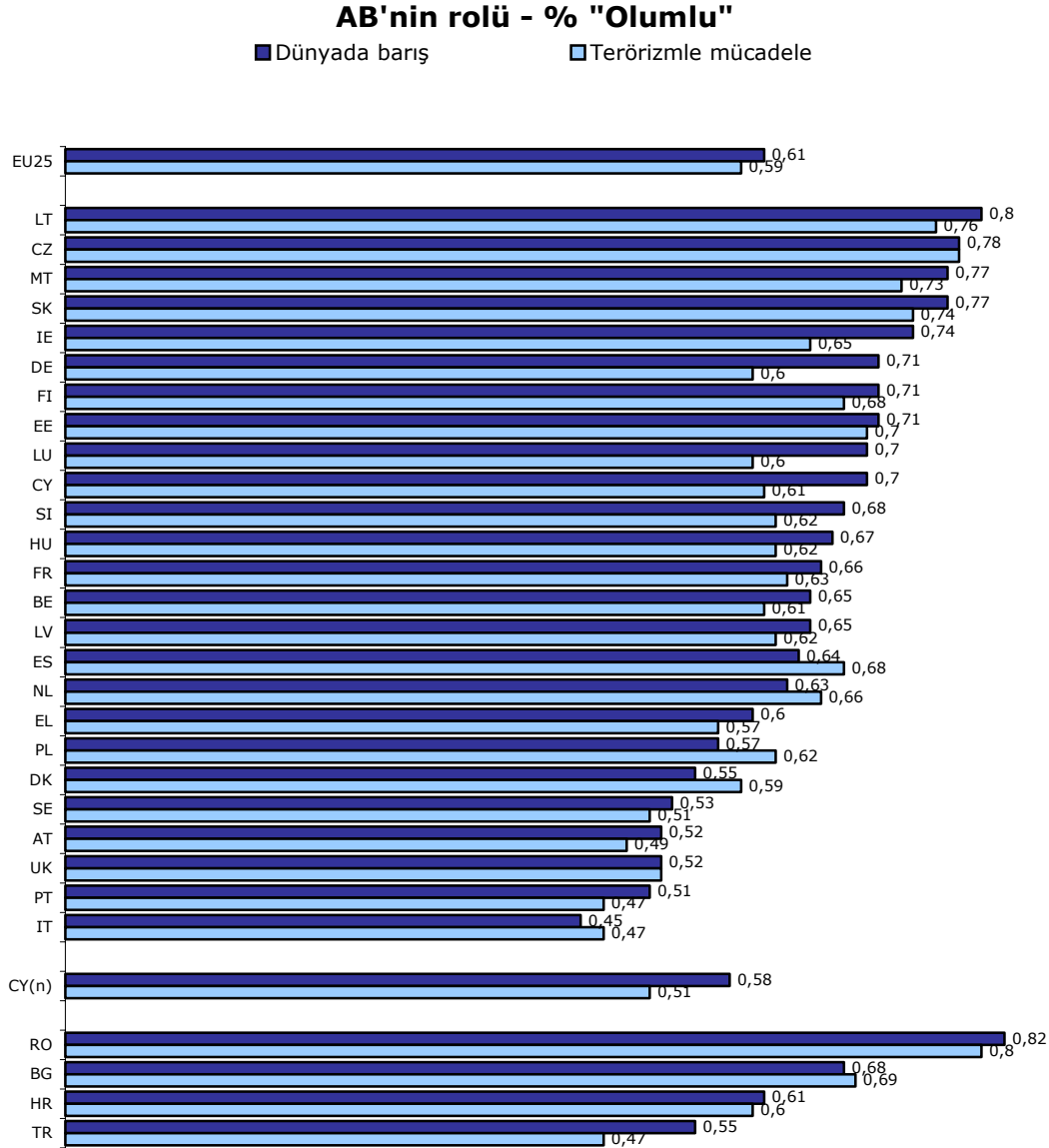
Kıbrıslı Türklerin çoğunluğu AB'nin bütçesinin en büyük kısmının dış siyaset ve Avrupa dışındaki ülkelere yardım için harcadığını düşünüyor. AB bütçesinden yapılan harcamalar konusunda kamu oyu aşağıdaki şemada gösterildiği biçimde bölünmüş.



Avrupa Birliği'nin uluslararası meselelerde oynadığı role ilişkin görüşler:

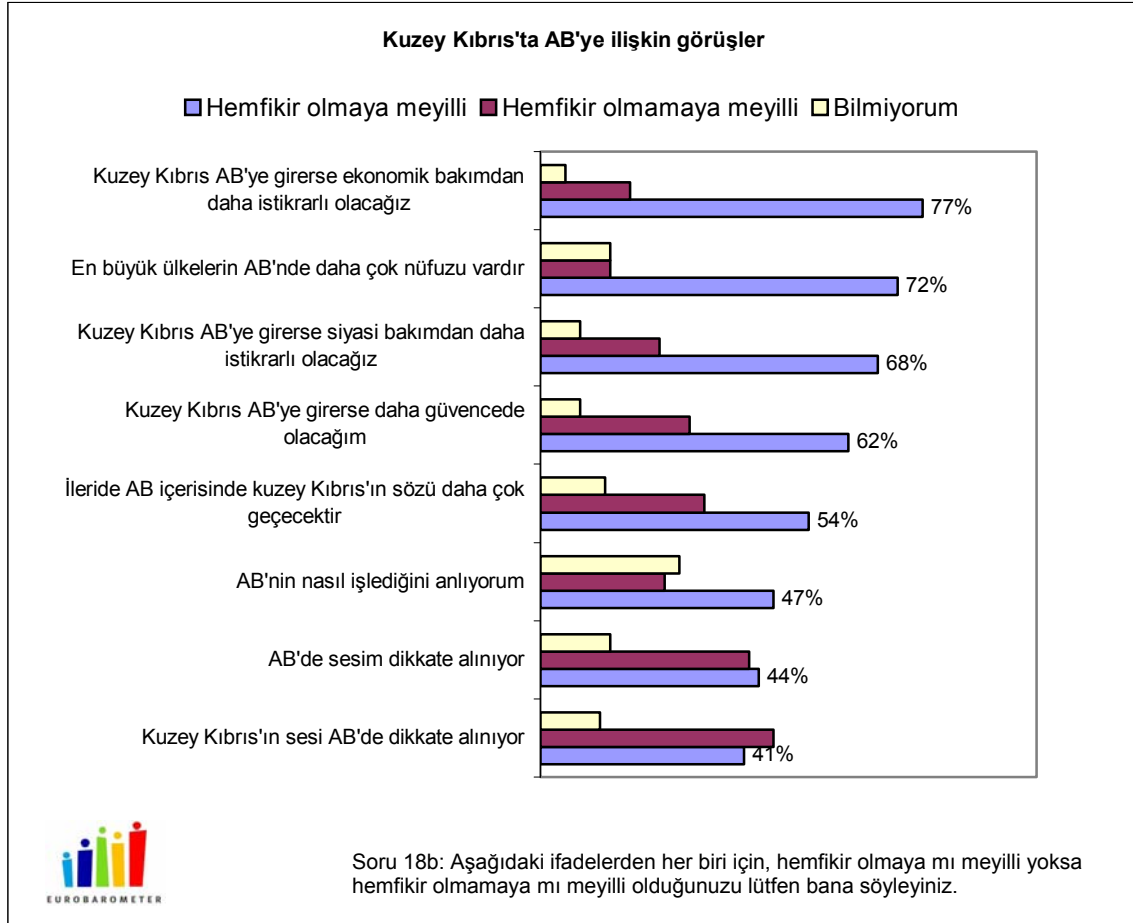
Kıbrıslı Türkler, Avrupa Birliği'nin uluslararası meselelerdeki rolünün genelde olumlu olduğunu düşünüyor. Nüfusun %63'ü, dünya ekonomisinin büyümesine, %58 dünya barışına, %57'si çevrenin korunmasına, %55'i yoksulluğa karşı mücadeleye ve %51'i terörizmle mücadeleye Avrupa Birliği'nin olumlu katkısı olduğu görüşünde.

Aşağıdaki şema, dünyada barış ve terörizmle mücadelede Avrupa Birliği'nin olumlu rolüne ilişkin karşılaştırmayı gösteriyor.

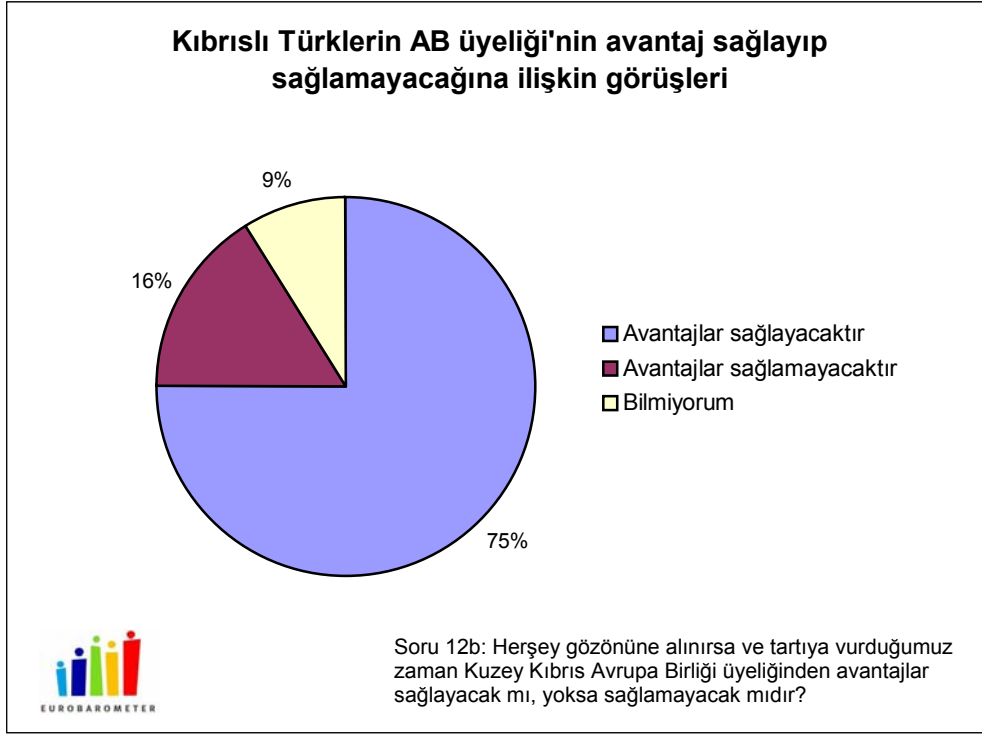


Nüfusun AB'ye ilişkin görüşlerine biraz daha yakından baktığımızda, Kıbrıs'ın kuzeyinin AB'ye dahil olması ile ülkeye ekonomik ve siyasi istikrar geleceğine inananların, ve aynı zamanda daha güvencede olacaklarını düşünenlerin epeyce yüksek oranlarda olduğunu görüyoruz. Genelde %77 gibi büyük bir kesim, Kıbrıs'ın kuzeyi AB'ye dahil olursa ülkenin ekonomik bakımdan daha istikrarlı olacağına inanıyor. Benzer biçimde, Kıbrıslı Türklerin %68'i, Kıbrıs'ın kuzeyinin AB içinde siyasi olarak daha istikrarlı olacağını düşünüyor. Kamuoyunun %62'si AB içinde kendini daha güvencede hissedeceğini söylüyor.

Kıbrıslı Türklerin yarıdan fazlası (%52) ileride AB içerisinde Kuzey Kıbrıs'ın sözünün daha çok geçeceğine inanırken, oldukça yüksek sayılabilecek oranda bir kesim de AB'de kendi sesinin (%44) ve Kuzey Kıbrıs'ın sesinin (%41) dikkate alındığı kanaatinde. Ancak yine de %72'lik bir oran büyük ülkelerin AB'de daha çok nüfuzu olduğunu düşünüyor.



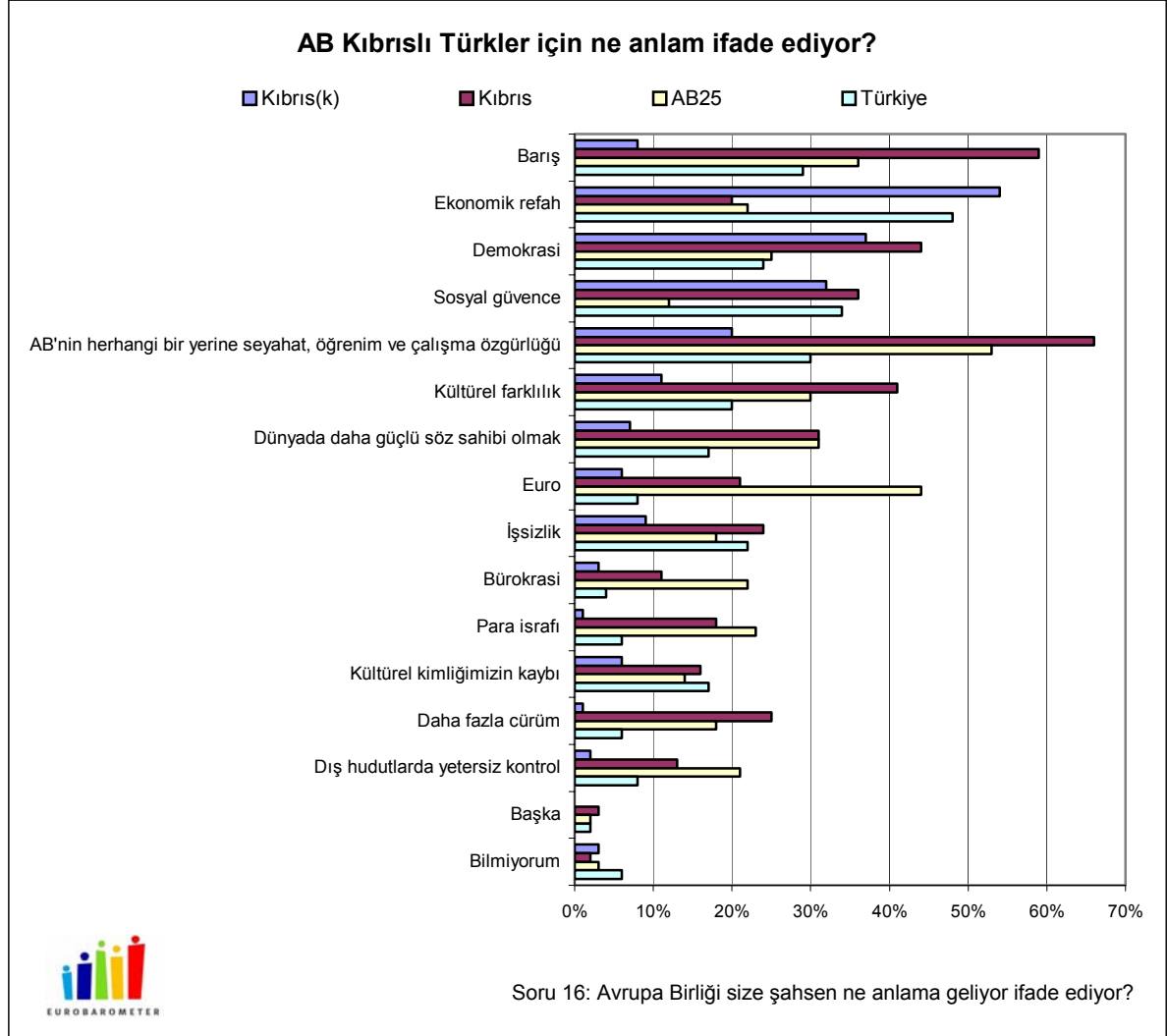
AB üyeliğinin avantajlar sağlayıp sağlamayacağı sorusuna verilen yanıtlardaki oranlar yukarıdaki sonuçlarla örtüşüyor. Aşağıdaki şemadan görülebileceği gibi Kıbrıslı Türklerin büyük çoğunluğu (%75) AB üyeliğinin avantajlar sağlayacağını düşünüyor.



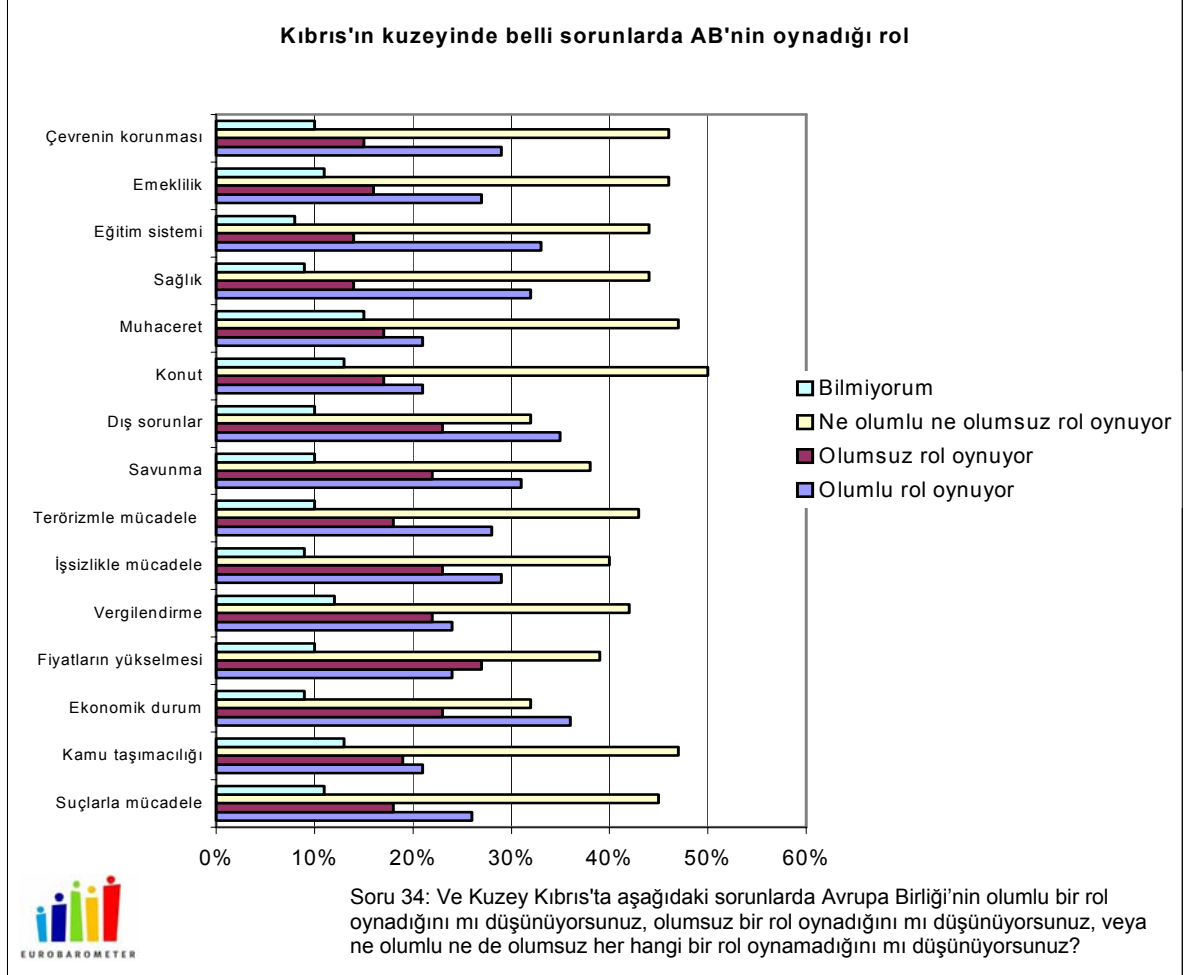
Kıbrıslı Türklerin yaklaşık yarısı (%54) için AB ekonomik refah anlamına geliyor. AB'yi demokrasi ile eşleştirenlerin oranı %37 iken, %32'lik bir kesim de sosyal güvence olarak görüyor. Bu sonuçlar, yukarıda da gözlemlendiği gibi, Kıbrıs'ın kuzeyinde AB'nin ekonomik ve siyasi istikrar ve güvence kaynağı olarak görüldüğünü teyit ediyor.

Kıbrıs'ın kuzeyindeki kamu oyunda AB'nin işsizlik, bürokrasi, para israfı, kültürel kimliğin kaybı, daha fazla cürüm, dış hudutlarda yetersiz kontrol gibi konularla pek ilişkilendirilmediği gözleniyor.

Kıbrıs'ın güneyinde oldukça büyük bir kesim (%58) için AB barış anlamına gelirken, Kıbrıs'ın kuzeyinde bu şekilde düşünenlerin oranının %8 olması dikkat çekiyor.



Kıbrıslı Türklerin çeşitli konularda AB'nin nasıl bir rol oynadığına ilişkin soruya verdiği yanıtların geneline baktığımızda, büyük bir kesimin görüşünün (ortalama %40'ın üzeri) AB'nin ne olumlu ne de olumsuz bir rol oynamadığı yönünde olduğu görülüyor. AB'nin bu konulardaki rolünü genelde olumlu görenler %21 ile %36 arasında, olumsuz görenler ise %14 ile %23 arasında seyrediyor.



Beş yıl içerisinde AB hayatınızda nasıl bir rol oynayacaktır?

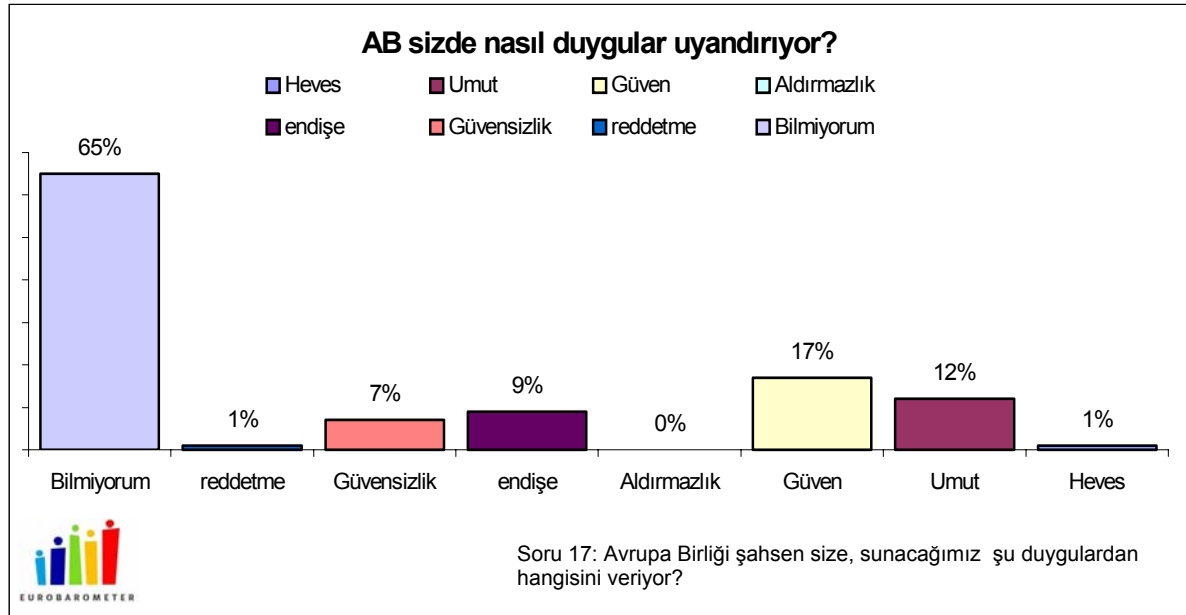
Kıbrıslı Türklerin %58 gibi önemli oranda bir kısmı AB'nin beş yıl içerisinde hayatında daha önemli bir rol oynayacağını, %20'si bir değişiklik beklemediğini söylüyor. Birinci gruptakilerin yanıtı önümüzdeki beş yılda adanın kuzeyinin de AB'ye katılacağı inancına bağlı olabilir. Yaş gruplarına göre baktığımızda, bu beklentinin 55 yaş üzerindeki grupta daha düşük, 15-24 yaş arası grupta ise bayağı yüksek olduğunu görüyoruz:

Yaş	Çok önemli	Daha az önemli	Aynı	Bilmiyorum
15-24	68%	14%	13%	5%
25-39	58%	13%	20%	10%
40-54	60%	12%	21%	8%
55 +	46%	18%	25%	11%

AB'nin önümüzdeki beş sene içerisinde daha önemli bir rol oynamasını tercih edenler ise %52 oranında. Kamuoyunun %21'i değişiklik istemezken, %17'lik bir kesim AB'nin daha az rol oynamasını tercih ediyor.

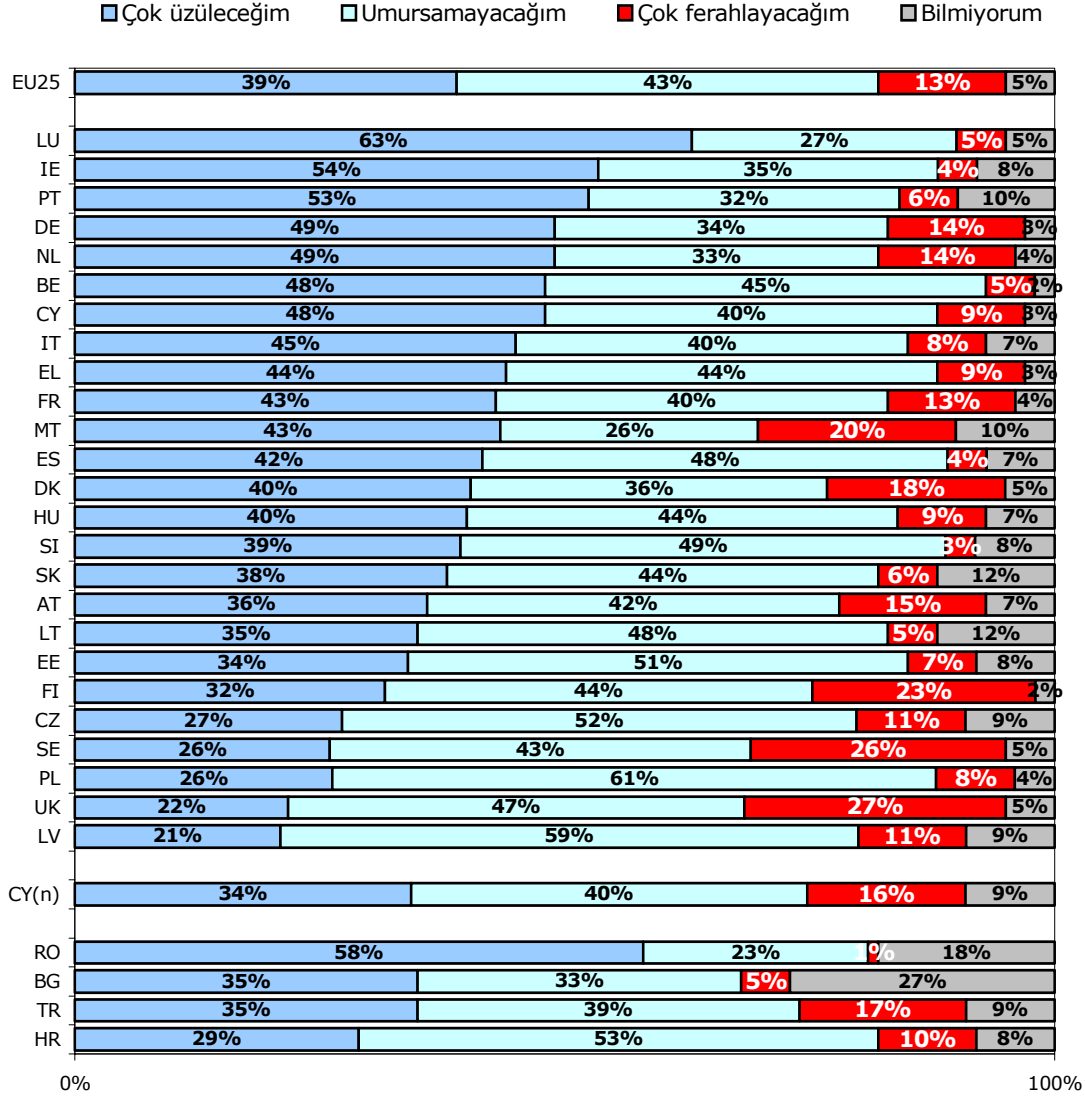
AB'ye yönelik duygular:

AB'ye karşı genelde olumlu bir yaklaşım içinde olduğu yukarıda ortaya çıkan Kıbrıslı Türkler, AB'ye yönelik duyguları sorulduğunda oldukça kararsız bir tablo sergiliyor.



Kıbrıslı Türklerin %34'ü Avrupa Birliği ortadan kalksa çok üzüleceğini söylerken, %40'ı ise umursamayacağını belirtiyor. Bu sonuçlar AB25'tekilere oldukça yakın olduğu gözüküyor. Avrupa Birliği ortadan kalksa çok üzüleceğini ifade edenlerin oranının ise Kıbrıs'ın güneyine kıyasla daha düşük olması dikkat çekiyor.

AB ortadan kalksa tepkiniz ne olur?



4.3. Kimlik duygusu: ulusal ve/yeya Avrupalı

Örneklem grubunun bir yarısına (ayrık sandık A) yöneltilen soruya verilen yanıtlarda %47 gibi bir çoğunluğun kendini sadece Kıbrıslı Türk hissettiği, %41'lik kesiminin ise Kıbrıslı Türk ve Avrupalı hissettiği görülüyor. Kendini Avrupalı ve Kıbrıslı Türk veya sadece Avrupalı hissedenlerin oranının ise çok düşük olduğu gözleniyor.

Ayrık sandık A

Sadece Kıbrıslı Türk	Kıbrıslı Türk ve Avrupalı	Avrupalı ve Kıbrıslı Türk	Sadece Avrupalı	Bilmiyorum
%47	%41	%5	%2	%5

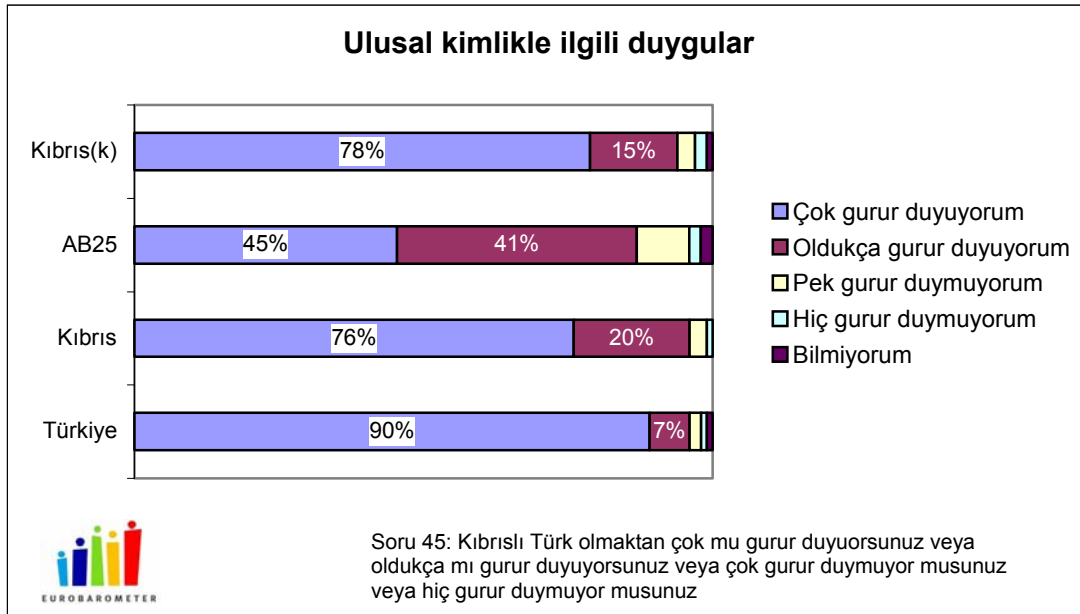
Örneklem grubunun diğer yarısına (ayrık sandık B) yöneltilen soruya verilen yanıtlarda ise, kendini sadece Kıbrıslı Türk hissedenlerin oranı %40'a inerken %46'lık bir çoğunluğun kendini öncelikle Kıbrıslı Türk, sonra Avrupalı hissettiği görülüyor. Kendini öncelikle Avrupalı, sonra Kıbrıslı Türk veya sadece Avrupalı veya Kıbrıslı Türk olduğu kadar Avrupalı hissedenlerin oranının da çok düşük olduğu gözleniyor.

Ayrık sandık B

Sadece Kıbrıslı Türk	Öncelikle Kıbrıslı Türk, sonra Avrupalı	Öncelikle Avrupalı sonra Kıbrıslı Türk	Sadece Avrupalı	Ne kadar Kıbrıslı Türk isem o kadar Avrupalı	Bilmiyorum
%40	%46	%7	3%	%3	%2

Kıbrıslı Türk olmaktan duyulan gurur düzeyi

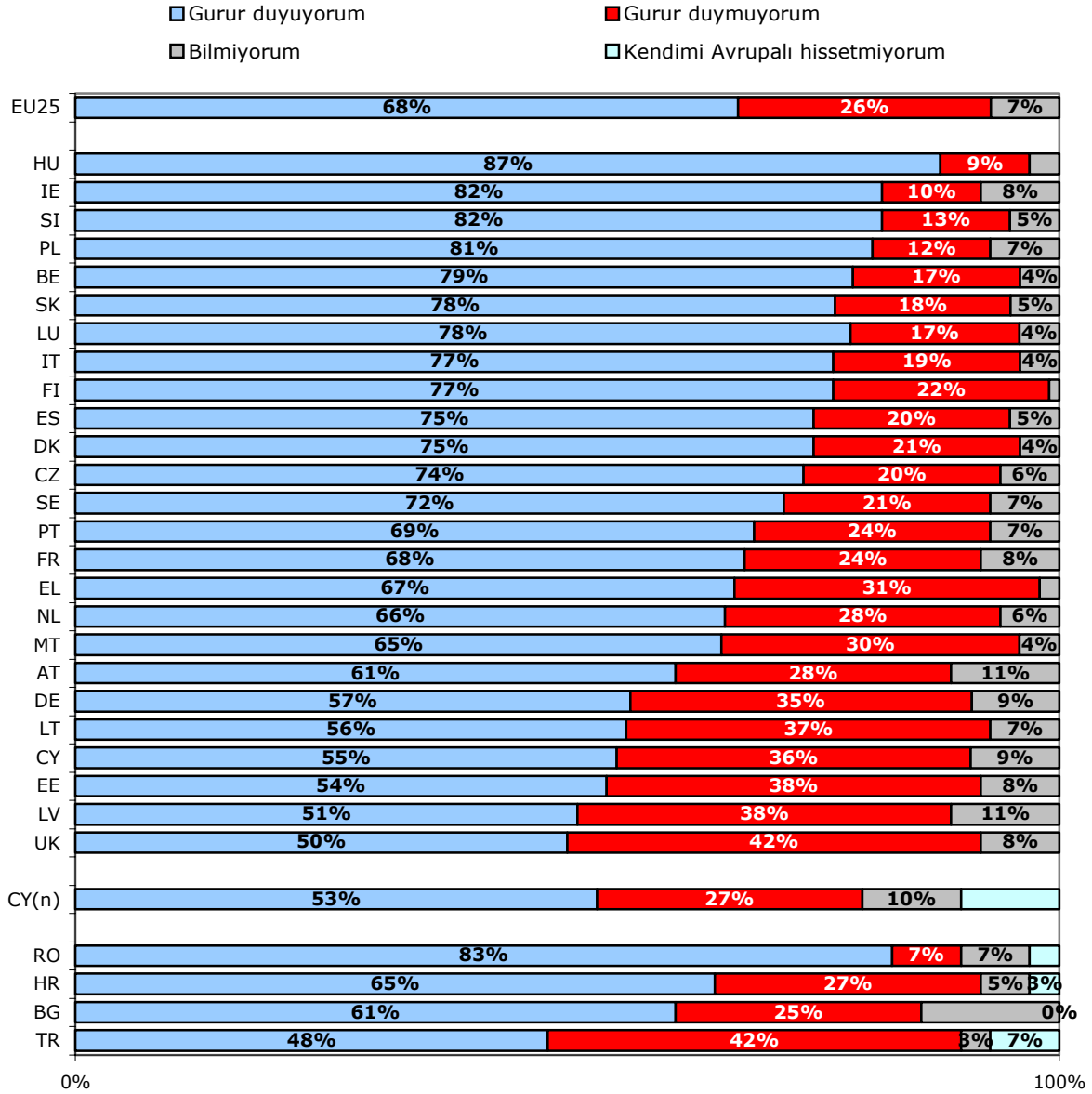
Kıbrıs'ın kuzeyinde Kıbrıslı Türk olmaktan *çok gurur duyanlar* oldukça yüksek bir oran oluşturuyor (%78). Ulusal kimliğinden çok gurur duyanların adanın güney kesimindeki oranına çok yakın olan bu oranın Türkiye'dekine (%90) kıyasla daha düşük, AB25'e göre ise epeyce yüksek olduğu dikkat çekiyor.



Avrupalı olmaktan duyulan gurur düzeyi:

Kıbrıslı Türkler arasında Avrupalı olmaktan gurur duyanlar nüfusun %53'ünü (Kıbrıs'ın güneyindeki %55'e yakın; AB25'teki %68'den daha düşük), gurur duymayanlar ise %27'sini (Kıbrıs'ın güneyindeki %36'dan düşük; AB25'e yakın) oluşturuyor.

Avrupalı olmaktan gurur duyuyor musunuz?



5. Avrupa Bütünleşmesi

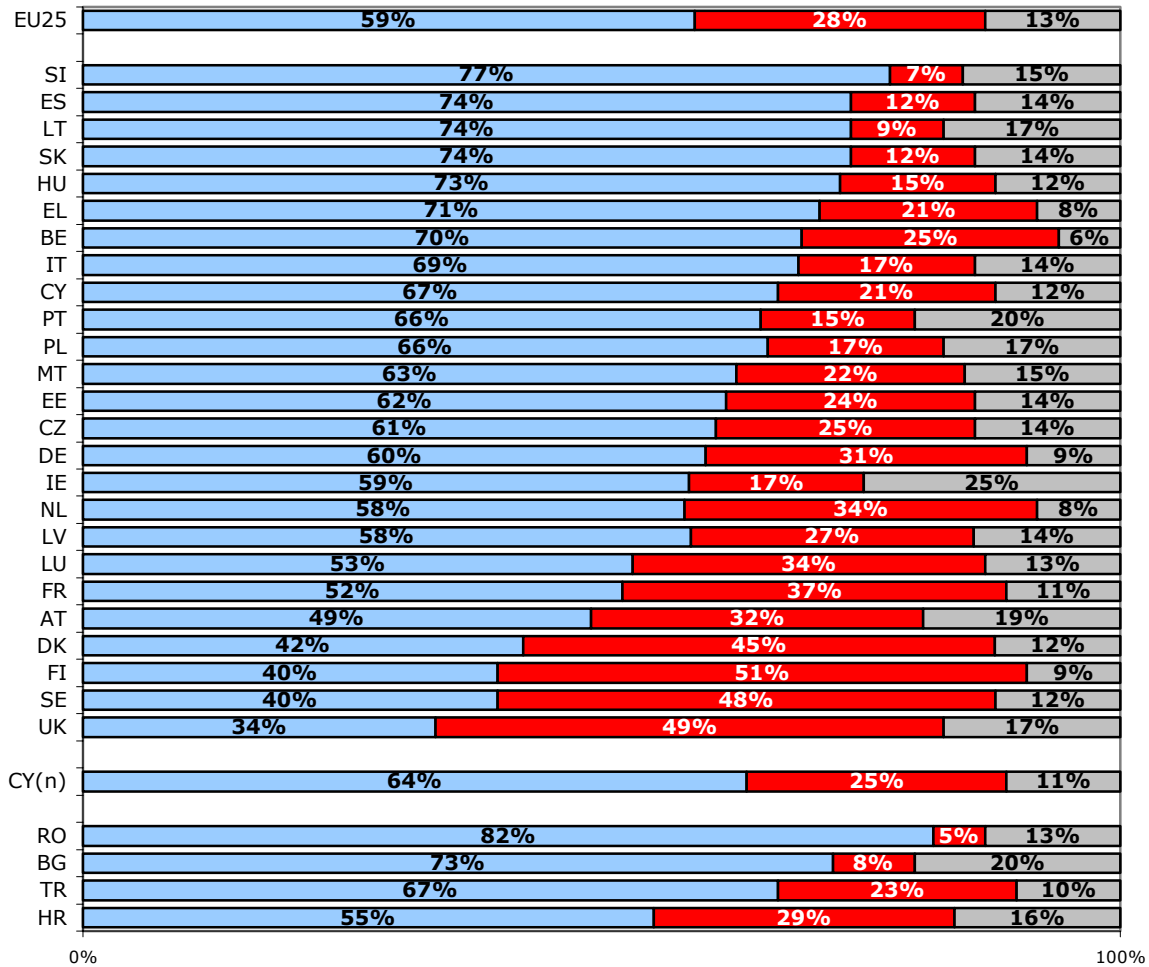
5.1. AB genişlemesi ve inşası: görüşler ve endişeler

AB'nin ileriki yıllarda başka ülkeleri de içine alarak genişlemesini destekleyenlerin Kıbrıs'ın kuzeyindeki oranı %63'e çıkıyor. Bu oran Kıbrıs'ın güneyindekine (%61) yakın iken AB25'tekinin (%53) oldukça üzerinde.

Kıbrıslı Türklerin büyük çoğunluğu Avrupa siyasi birliğini destekliyor (%64). Böyle bir gelişmeye karşı olanlar ise nüfusun %25'ini oluşturuyor. Bu sonuçların, Kıbrıs'ın güneyindeki (%67 ve %21) ve AB25'teki (%59 ve %28) sonuçlara yakın olduğu görülüyor.

Avrupa siyasi birliğine destek

■ Taraftarım ■ Taraftar değilim ■ Bilmiyorum



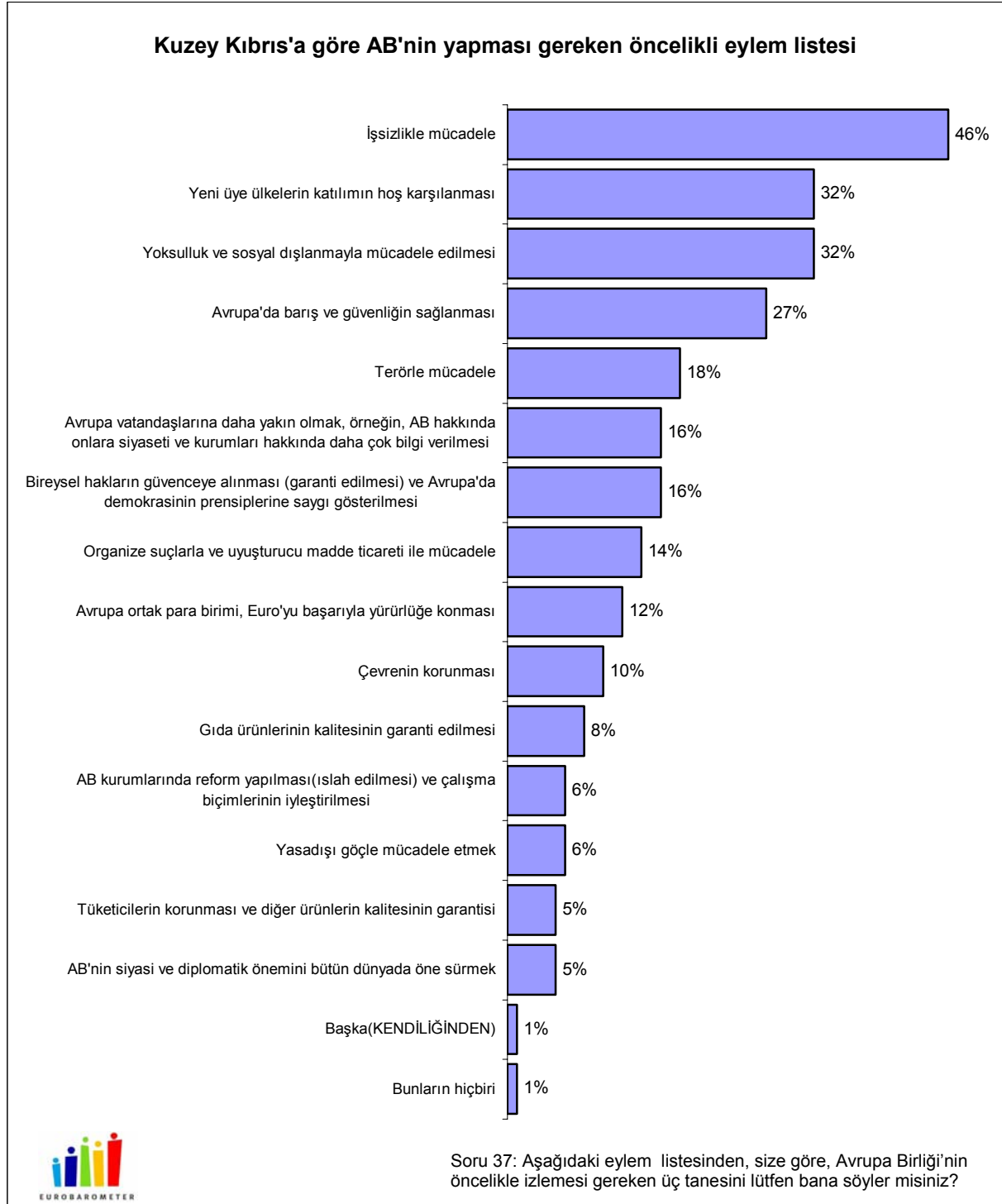
AB'nin inşası hakkındaki endişelerin Kıbrıs'ın kuzeyindeki yaygınlığı, en yüksek orandan başlayarak, aşağıdaki tabloda yer aldığı şekilde sıralanıyor. Buna göre, uyuşturucu madde ticaretinin ve uluslararası suçun artma ihtimali en yaygın endişeyi oluşturuyor. Dil ve para ile ilgili endişeler de üst sıralarda yer almış. Ancak Kıbrıslı Türklerin genelde AB inşası ile ilgili endişeleri AB25'e göre daha az düzeyde.

<i>Endişeler</i>	<i>Kıbrıs(k)</i>	<i>AB25</i>	<i>En yüksek ülke</i>
2. Uyuşturucu madde ticaretinde ve uluslararası örgütlü cinayetlerde artış olabilir	%51	%65	Finlandiya %82
3. Dilimiz gün geçtikçe az kullanılıyor	%46	%40	Luksemburg %65
10. Tedavüldeki paranın sonu	%44	%56	İngiltere %64
9. Çiftçiler daha fazla zorluklarla karşılaşabilir	%43	%65	%79 Fransa ve Kıbrıs
1. Daha Küçük üyeler için kuvvet kaybı olabilir	%41	%46	Finlandiya %78
8. Daha düşük üretim maliyeti olan ülkelere iş gücü transferi yapılabilir	%35	%74	Fransa %86
5. Sosyal kazanımlarda kayıplar olabilir	%34	%52	Almanya(d) %70
4. Ülkemiz AB'ne daha fazla ödemeler yapabilir	%30	%64	Finlandiya %79
6. Ulusal kimlik ve kültürde kayıp olabilir	%28	%42	İngiltere %64
7. Bir ekonomik kriz olabilir	%26	%52	Kıbrıs %73

5.2. AB'nin öncelikleri ne olmalıdır?

Nüfusun çoğunluğu, AB'nin yapması gereken en öncelikli iş olarak işsizlikle mücadeleyi gösteriyor (%46). Yeni üye ülkelerin katılımın hoş karşılanması ve yoksulluk ve sosyal dışlanma ile mücadele de Kıbrıslı Türklere göre AB'nin önde gelen uğraşları arasında olmalı (%32).

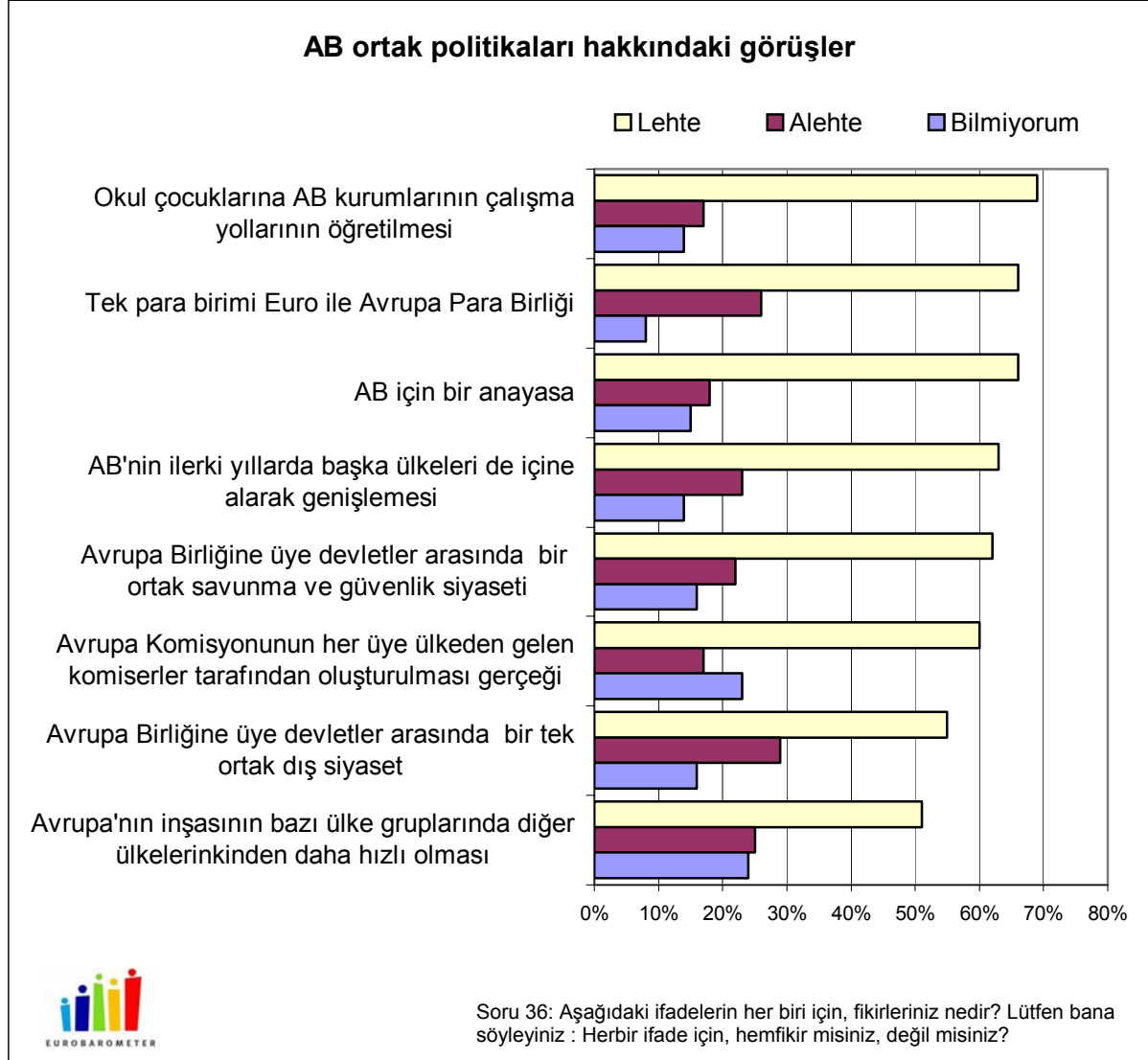
Yukarıdaki sonuçlarda, AB bütünleşmesine bağlı olarak uyuşturucu ticaretinde ve organize suçlarda artış olma ihtimali yukarıda görüldüğü gibi Kıbrıs'ın kuzeyinde en başta gelen endişe olarak belirtildiği halde, bu durumla mücadeleye AB'nin öncelik vermesi gerektiğini düşünenlerin oranının oldukça düşük olması dikkat çekiyor.



5.3. AB ortak politikaları: destek ve geliştirilmesine ilişkin görüşler

Okul çocuklarına AB kurumlarının çalışma yollarının öğretilmesi Kıbrıs'ın kuzeyinde en yüksek oranda desteklenen AB politikası olarak gözüküyor. Diğer ortak politikalardan, sırasıyla Avrupa Para Birliği (%66), AB için bir Anayasa (%66), AB'nin yeni ülkelerle genişlemesi (%63), AB üyeleri arasında ortak savunma ve güvenlik politikası (%62), Avrupa Komisyonunun mevcut yapısı (%60), Kıbrıs'ın kuzeyinde yüksek destek buluyor.

AB üyeleri arasında ortak bir tek dış siyaset ve Avrupa'nın inşasının farklı üye gruplarında farklı hızda olması kamu oyunda daha az desteklenen (sırasıyla %53 ve %51) politikalar olarak dikkat çekiyor.

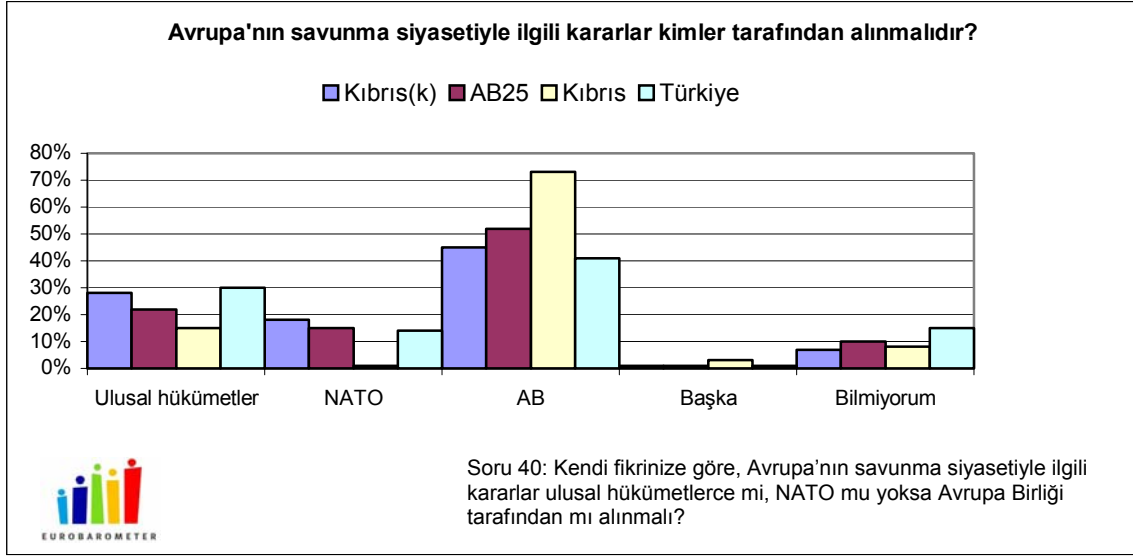


AB ortak politikalarının geliştirilmesi konusunda sunulan seçenekler karşısında kamu oyu, AB25'te olduğu gibi genelde olumlu.

Ancak, AB25 ortalamaları ile karşılaştırıldığında bu olumlu sonuçlar arasından bazıları dikkat çekiyor. Soru 5'ye verilen yanıtta, Kıbrıs'ın kuzeyi diğerlerine göre epeyce daha yüksek oranda olumlu. Soru 6'dan ise, AB'nin ABD'den bağımsız bir siyasete sahip olmasını Kıbrıs'ın kuzeyinin, AB25 ortalamasından ve Kıbrıs'ın güneyinden daha düşük bir oranda istediğini görüyoruz. AB'nin bir dışişleri bakanına ve hızlı bir askeri reaksiyon gücüne sahip olması, ve AB'ye BM Güvenlik Konseyinde bir sandalye konusundaki desteğin ise Kıbrıs'ın güneyine göre belirgin bir biçimde daha düşük olduğu gözleniyor.

<i>Aşağıdaki konulara hemfikir olmaya meyilliyim</i>	<i>Kıbrıs(k)</i>	<i>AB25</i>	<i>Kıbrıs</i>	<i>Türkiye</i>
8. Bazı diğer ülkelerin isteklerine karşı olsa bile, Avrupa Birliği dünya üzerinde İnsan Hakları'nı garantilemek için çalışması gerekir.	%85	%79	%87	%77
2. Uluslararası bir kriz çıktığı zaman, Avrupa Birliği üye ülkeleri ortak bir konumda anlaşmaları gerekir.	%84	%83	%91	%73
7. Bazı üye ülkelerin isteklerine karşı olsa bile, Avrupa Birliği her üye ülkede İnsan Haklarını garanti etmelidir.	%84	%83	%90	%77
9. Avrupa Birliği'ne dışardan gelecek insanlara yönelik ortak bir göçmenlik siyaseti olması gerekir.	%78	%76	%74	%66
10. İltica etmek isteyenler için Avrupa Birliği'nin ortak bir iltica siyasetinin olması gerekir.	%76	%75	%71	%67
5. Tarafsız kalmayı seçen üye ülkelerin Avrupa Birliği dış siyasetinde söyleyecek bir şeyleri olması gerekir.	%74	%55	%60	%63
6. Avrupa Birliği dış siyaseti , Amerika Birleşik Devletlerin dış siyasetinden bağımsız olmalıdır.	%73	%82	%87	%71
1. Uluslararası bir kriz çıktığı zaman Avrupa Birliği'nin,sorunlu yerlere çabucak gönderebileceği hızlı bir askeri reaksiyon kuvveti olmalıdır.	%72	%71	%84	%69
3. Avrupa Birliğinin ortak bir Avrupa Birliği konumu için, sözcülük yapacak bir Dışişleri Bakanı olması gerekir.	%69	%67	%83	%69
4. Birleşmiş Milletler Güvenlik Konseyinde Avrupa Birliği'nin kendi sandalyesinin olması gerekir.	%63	%71	%84	%65

Avrupa'nın savunma siyaseti ile ilgili kararların AB tarafından alınması kamu oyunda en fazla destek gören seçenek olmasına rağmen, desteğin oranının AB25 ve ada ülkelere ortalamalarının ve Kıbrıs'ın oldukça altında seyretmesi yukarıdaki gözlemlere uygun bir tablo çiziyor.



6. Sosyo-Demografik Eğilimler ve Karşılaştırmalar

Genel olarak yaşadığınız hayattan memnun musunuz?

Yaşadığı hayattan memnun olan Kıbrıslı Türklerin oranının 55 yaş üzerindeki grupta en yüksek düzeyde olması dikkat çekiyor (%80). Diğer yaş gruplarında, %40'a yakın oranda bir kesim yaşadığı hayattan memnun olmadığını söylüyor.

Lise üstü düzeyde eğitime sahip grupta hayatından memnun olanların oranı (%70), diğer eğitim düzeyindekilere göre daha yüksek (%63).

Mesleklere göre bakıldığında, hayatından memnun olanların en yüksek oranda olduğu gruplar şunlar: emekli (%80), idareci (%75) ve öğrenci (%71).

Büyük şehirlerde oturanlar arasında hayatından memnun olanların, kırsal bölgede veya orta büyüklükteki şehirlerde oturanlardan daha fazla olduğu gözleniyor (%75'e karşılık %64-65).

Yaş	Bilmiyorum	Memnun	Memnun değil
15-24	1%	60%	39%
25-39	1%	61%	38%
40-54	1%	59%	41%
55 +	-	80%	20%

Eğitimi bitirdiği yaş	Bilmiyorum	Memnun	Memnun değil
15	-	63%	37%
16-19	2%	63%	36%
20+	1%	70%	30%
Eğitimi devam ediyor	-	-	-

Meslek gruplarına göre	Bilmiyorum	Memnun	Memnun değil
Serbest meslek	2%	61%	37%
İdareci	-	75%	25%
Memur	3%	63%	34%
İşçi	-	56%	44%
Ev kadını	-	63%	37%
İşsiz	-	35%	65%
Emekli	1%	80%	19%
Öğrenci	-	71%	29%

Özel kentleşme	Bilmiyorum	Memnun	Memnun değil
Kırsal köy	1%	64%	36%
Küçük/Orta büyüklükte kent	1%	65%	34%
Büyük şehir	-	75%	25%

Geçmiş beş yıla göre kişisel durumunuz:

Geçmiş beş yıla göre kişisel durumunun iyileştiğini söyleyenler 15-24 ve 25-39 yaş gruplarında daha yüksek bir orana ulaşıyor (%65 ve %58).

Lise üstü düzeyde eğitime sahip olanlar arasında kişisel durumunun geçmiş beş yıla göre daha iyi olduğunu düşünenler, diğer eğitim düzeyindeki gruplara göre daha fazla (%64'e karşılık %50-54).

Yaş	Daha iyi	Aynı	Daha kötü	Bilmiyorum
15-24	65%	25%	9%	1%
25-39	58%	29%	12%	1%
40-54	51%	25%	22%	2%
55 +	55%	25%	17%	2%

Eğitimi bitirdiği yaş	Daha iyi	Aynı	Daha kötü	Bilmiyorum
15	54%	26%	17%	2%
16-19	50%	32%	16%	2%
20+	64%	21%	14%	1%
Eğitimi devam ediyor	-	-	-	-

Meslek gruplarına göre	Daha iyi	Aynı	Daha kötü	Bilmiyorum
Serbest meslek	52%	29%	18%	1%
İdareci	68%	26%	7%	-
Memur	54%	21%	23%	2%
İşçi	43%	40%	15%	2%
Ev kadını	57%	28%	12%	3%
İşsiz	32%	24%	43%	-
Emekli	60%	26%	12%	2%
Öğrenci	70%	16%	11%	2%

Öznel kentleşme	Daha iyi	Aynı	Daha kötü	Bilmiyorum
Kırsal köy	57%	27%	14%	2%
Küçük/Orta büyüklükte kent	55%	26%	17%	2%
Büyük şehir	55%	31%	13%	1%

Avrupa Birliđi'ne olan güven ortalaması:

Avrupa Birliđi'ne güvenmeye meyilli olanların oranının 15-24 yař grubunda diđerlerinden daha yüksek olduđu gözleniyor.

Avrupa Birliđine duyulan güven aısından eđitime, mesleđe ve yařadığı yerin kırsal bölge veya řehir olmasına göre büyük bir fark gözüküyor.

Yař	Güvenmeye meyilli	Güvenmemeye meyilli	Bilmiyorum
15-24	55%	36%	9%
25-39	44%	42%	13%
40-54	47%	43%	10%
55 +	47%	49%	4%

Eđitimini bitirdiđi yař	Güvenmeye meyilli	Güvenmemeye meyilli	Bilmiyorum
15	45%	45%	11%
16-19	49%	41%	10%
20+	47%	46%	8%
Eđitimi devam ediyor	-	-	-

Meslek gruplarına göre	Güvenmeye meyilli	Güvenmemeye meyilli	Bilmiyorum
Serbest meslek	43%	47%	10%
İdareci	38%	40%	21%
Memur	55%	40%	6%
İřçi	57%	36%	7%
Ev kadını	49%	39%	12%
İřsiz	70%	23%	7%
Emekli	52%	43%	5%
Öđrenci	50%	41%	10%

Özel kentleřme	Güvenmeye meyilli	Güvenmemeye meyilli	Bilmiyorum
Kırsal köy	46%	43%	11%
Küçük/Orta büyüklükte kent	51%	40%	9%
Büyük řehir	55%	40%	4%

Yaş gruplarına göre kimlik duygusu:

Kimlik duygusuna ilişkin ayrıık sandık A sonuçlarının yaşa göre dağılımına bakıldığında, 15-24 yaş ve 40-54 yaş gruplarında sadece Kıbrıslı Türk olma duygusuna sahip olanların oranının %53 çıktığı görülüyor.

Ayrıık sandık A

Yaş grupları	Sadece Kıbrıslı Türk	Kıbrıslı Türk ve Avrupalı	Avrupalı ve Kıbrıslı Türk	Sadece Avrupalı	Bilmiyorum
15-24	%53	%36	%4	-	%7
25-39	%42	%41	%6	%2	%9
40-54	%53	%33	%4	%7	%3
55+	%41	%46	%7	%2	%5

Ayrıık sandık B sonuçlarının yaşa göre dağılımında ise, 15-24 yaş arası gruptakilerin büyük bir kesiminin (%66) kendini öncelikle Kıbrıslı Türk sonra Avrupalı gördüğü ortaya çıkıyor.

Ayrıık sandık B

Yaş grupları	Sadece Kıbrıslı Türk	Öncelikle Kıbrıslı Türk, sonra Avrupalı	Öncelikle Avrupalı sonra Kıbrıslı Türk	Sadece Avrupalı	Ne kadar Kıbrıslı Türk isem o kadar Avrupalı	Bilmiyorum
15-24	22%	66%	6%	3%	3%	-
25-39	39%	47%	4%	4%	4%	3%
40-54	39%	47%	6%	3%	3%	3%
55+	49%	41%	10%	-	-	-

Sonuç

Kıbrıslı Türklerin üçte ikisinin genel olarak yaşadığı hayattan memnun olduğu, önümüzdeki on iki ay içerisindeki beklentiler açısından da Kıbrıs'ın kuzeyindeki havanın genelde olumlu olduğu gözleniyor. Genelde hayatın, evinin mali durumunun ve kişisel iş durumunun kötüleşeceğini tahmin edenlerin oranı oldukça düşük seyrederken, durumun iyileşmesini veya aynı kalmasını bekleyenlerin toplam oranı büyük bir çoğunluğu oluşturuyor. AB25 ve Kıbrıs'ın güneyi ile kıyaslandığında, Kıbrıs'ın kuzeyinde önümüzdeki oniki aya ilişkin beklentilerde kesin bir iyimserlik farkediliyor.

Kıbrıslı Türkler arasında, şimdiki durumunun beş yıl öncesine göre daha kötü olduğunu belirtenlerin oranı, AB25'e, adanın güneyine ve Türkiye'ye kıyasla oldukça düşük, iyileştğini söyleyenlerin oranı ise oldukça yüksek. Kıbrıslı Türklerin büyük bir çoğunluğu (AB25 ve Kıbrıs'ın güney kesimindekinden daha büyük) önümüzdeki beş yılda kişisel durumunda iyileşme bekliyor. Ekonomik durum ve işsizlik, genelde ortaya çıkan görece iyimserliğe rağmen, Kuzey Kıbrıs'ın karşısındaki en önemli iki sorun olarak belirginleşiyor.

Kıbrıs'ın kuzeyinde demokrasinin işleyişi hakkında çoğunluğun kanaati oldukça olumsuz. Bu sonuç, ülkede demokrasinin önemli bir unsuru olan siyasi partilere olan güvensizlikle bir paralellik arz ediyor. Ülkelerindeki demokrasinin işleyişinden memnun olan Kıbrıslı Türkler'in oranı AB25, Kıbrıs'ın güneyi ve Türkiye'dekinden oldukça aşağıda.

Kıbrıslı Türklerin çoğunluğu, AB hakkında orta düzeyde bilgi sahibi olduğunu, yarıya yakını da AB'nin nasıl çalıştığını anladığını söylüyor. AB hakkında bazı temel olgularla ilgili sorulara verilen doğru yanıtlara göre, Kıbrıs'ın kuzeyindeki nüfus Kıbrıs'ın güneyindekine göre daha az, AB25'tekine yakın düzeyde ve Türkiye'dekine kıyasla daha bilgili gözüküyor. Kıbrıslı Türkler, çeşitli AB kurumları ve organlarından Türkiye'deki kamuoyundan genelde daha fazla haberdar. AB25 ortalamasına ve Kıbrıs'ın güneyindeki sonuçlara göre de Kıbrıs'ın kuzeyinin bu alandaki seyri iyi sayılabilir.

AB hakkında bilgi edinmekte, AB25 genelinde, Kıbrıs'ın güneyinde ve Türkiye'de olduğu gibi, Kıbrıs'ın kuzeyinde de en fazla televizyondan, daha sonra da günlük gazetelerden yararlanılıyor. Üçüncü sırada yararlanılan kaynak ise yakın çevre ile yapılan tartışmalar. Nüfusun yarısı, yerel medyanın AB'den aşırı derecede çok ve aşırı derecede olumlu bahsettiğini düşünüyor.

Kıbrıslı Türkler, AB'de en önemli role sahip olan kurum olarak başta Avrupa Parlamentosu'nu, ve onun ardından da sırasıyla Avrupa Komisyonu, AB Adalet Divanı, AB Bakanlar Kurulu ve AB Merkez Bankası'nı gösteriyor. Kıbrıslı Türklerin yaklaşık yarısı, en çok güvenilen AB kurumlarını, Avrupa Parlamentosu, Avrupa Komisyonu, AB Adalet Divanı ve AB Bakanlar Kurulu (%47) olarak gösteriyor. Kıbrıs'ın kuzeyindeki AB kurum ve organlarına güven duyma konusundaki eğilimlerin, AB25'teki ve Kıbrıs'ın güney kesimindekilerle genelde örtüştüğü söylenebilir.

Kıbrıslı Türklerin büyük çoğunluğu AB üyeliğini oldukça iyi bir şey olarak görürken, AB'nin kendisi hakkında olumlu bir izlenime sahip olanların oranı biraz daha düşük. Kıbrıs'ın kuzeyinin AB'ye dahil olması ile ülkeye ekonomik ve siyasi istikrar geleceğini, aynı zamanda daha güvencede olacaklarını düşünenlerin oranı oldukça yüksek. Büyük çoğunluk AB üyeliğinin avantajlar sağlayacağını görüşünde.

Kıbrıs'ın kuzeyinde çeşitli konularda AB'nin nasıl bir rol oynadığına ilişkin soruya ilişkin olarak büyük bir kesimin görüşünü, AB'nin olumlu veya olumsuz bir rolü bulunmadığı yönünde.

AB'ye karşı genelde olumlu bir yaklaşım içinde olan Kıbrıslı Türkler, AB'ye yönelik duyguları sorulduğunda genelde kararsız bir tablo sergiliyor.

Kimlik konusunda, nüfusun yarıya yakın bir kesimi kendisini Kıbrıslı Türk olarak görürken, buna yakın oranda bir kesim de kendisini öncelikle Kıbrıslı Türk sonra Avrupalı olarak

algılıyor. Kendisini öncelikle Avrupalı sonra Kıbrıslı Türk, veya sadece Avrupalı görenler çok küçük bir kesimi oluşturuyor.

Kıbrıs'ın kuzeyinde Kıbrıslı Türk olmaktan çok gurur duyanlar büyük bir çoğunluk oluşturuyor. Ulusal kimliğinden çok gurur duyanların adanın güney kesimindeki oranına çok yakın olan bu oranın, Türkiye'dekine kıyasla daha düşük, AB25'e göre ise epeyce yüksek olduğu dikkat çekiyor.

Kıbrıslı Türkler arasında Avrupalı olmaktan gurur duyanlar, Kıbrıs'ın güneyinde olduğu gibi, nüfusun yarısından fazlasını oluşturuyor. Bu oran AB25'tekinden daha düşük.

AB'nin ileriki yıllarda başka ülkeleri de içine alarak genişlemesini destekleyenler Kıbrıs'ın kuzeyinde çoğunluğu oluşturuyor. Bu oran Kıbrıs'ın güneyindekine oldukça yakın, AB25'tekinin ise oldukça üzerinde. Kıbrıslı Türklerin büyük çoğunluğu Avrupa siyasi birliğini destekliyor.

Kıbrıs'ın kuzeyinde, uyuşturucu madde ticaretinin ve uluslararası suçun artma ihtimali AB'nin inşası hakkındaki en yaygın endişeyi oluşturuyor. Diğer endişeler, Türkçe dilinin kaybolması ve ulusal paranın yitirilmesi ile ilgili.

Nüfusun çoğunluğu, AB'nin yapması gereken en öncelikli iş olarak işsizlikle mücadeleyi gösteriyor (%46). Yeni ülke adaylarının hoş karşılanması ve yoksulluk ve sosyal dışlanma ile mücadele de Kıbrıslı Türklere göre AB'nin önde gelen uğraşları arasında olmalı (%32).

AB bütünleşmesine bağlı olarak uyuşturucu ticaretinde ve organize suçlarda artış olma ihtimali Kıbrıs'ın kuzeyinde en başta gelen endişe olarak belirtildiği halde, bu durumla mücadeleye AB'nin öncelik vermesi gerektiğini düşünenlerin oranının oldukça düşük olması dikkat çekiyor.

Okul çocuklarına AB kurumlarının çalışma yollarının öğretilmesi Kıbrıs'ın kuzeyinde en yüksek oranda desteklenen AB ortak politikası olarak gözüküyor. Diğer ortak politikalardan, sırasıyla Avrupa Para Birliği, AB için bir Anayasa, AB'nin yeni ülkelerle genişlemesi, AB üyeleri arasında ortak savunma ve güvenlik politikası, Avrupa Komisyonunun mevcut yapısı, Kıbrıs'ın kuzeyinde yüksek destek buluyor. AB üyeleri arasında ortak bir tek dış siyaset ve Avrupa'nın inşasının farklı üye gruplarında farklı hızda olması kamuoyunda daha az desteklenen politikalar olarak dikkat çekiyor.

Avrupa'nın savunma siyaseti ile ilgili kararların AB tarafından alınması kamu oyunda en fazla destek gören seçenek olmasına rağmen, desteğin oranının AB25 ve Kıbrıs'ın güneyine göre oldukça aşağıda olduğu dikkat çekiyor.

EK 1

STANDARD EUROBAROMETER 62 -TECHNICAL SPECIFICATIONS

Between 2nd October and 8th November 2004, the TNS Opinion & Social, a consortium created between Taylor Nelson Sofres and EOS Gallup Europe, carried out wave 62 of the standard Eurobarometer, on request of the EUROPEAN COMMISSION, Directorate-General Press and Communication, Opinion Polls.

The Standard EUROBAROMETER 62 is the first Eurobarometer conducted after the enlargement to 10 new member States which occurred on the 1st of May 2004. The survey covers the population of the respective nationalities of the European Union Member States, resident in each of the Member States and aged 15 years and over. The Standard Eurobarometer 62 has also been conducted in the 3 candidate countries (Bulgaria, Romania and Turkey) as well as in Croatia. In these countries, the survey covers the population, aged 15 years and over, of citizens of the respective nationalities and the population of citizens of all the EU Member States that are residents in those countries and have a sufficient command of one of the respective national language(s) to answer the questionnaire. The basic sample design applied in all Member States is a multi-stage, random (probability) one. In each EU country, a number of sampling points was drawn with probability proportional to population size (for a total coverage of the country) and to population density.

In order to do so, the sampling points were drawn systematically from each of the "administrative regional units", after stratification by individual unit and type of area. They thus represent the whole territory of the countries surveyed according to the EUROSTAT NUTS 2 (or equivalent) and according to the distribution of the resident population of the respective EU-nationalities in terms of metropolitan, urban and rural areas. In each of the selected sampling points, a starting address was drawn, at random. Further addresses were selected as every Nth address by standard random route procedures, from the initial address. In each household, the respondent was drawn, at random (following the *closest birthday rule*). All interviews have been conducted face-to-face in people's home and in the appropriate national language. As far as the data capture is concerned, CAPI (*Computer Assisted Personal Interview*) was used in those countries where this technique was available.

<u>COUNTRIES</u>	<u>INSTITUTES</u>	<u>N°</u> <u>INTERVIEWS</u>	<u>FIELDWORK DATES</u>	<u>POPULATION 15+</u>
Austria	Österreichisches Gallup-Institute	1007	11-10/ 07-11/2004	6,679,444
Belgium	TNS Dimarso	974	08-10/08-11/2004	8,598,982
Denmark	TNS Gallup DK	1028	06-10/08-11/2004	4,380,062
France	TNS Sofres	1020	14-10/30-10/2004	44,010,619
Finland	TNS Gallup OY	1005	10-10/04-11/2004	4,279,286
Germany (East)	TNS Infratest	508	11-10/27-10/2004	12,802,222
Germany (West)	TNS Infratest	1037	08-10/27-10/2004	51,372,073
Greece	TNS ICAP	1000	11-10/31-10/2004	8,674,230
Great Britain	TNS UK	1310	05-10/08-11/2004	46,371,359
Ireland	TNS MRBI	1000	08-10/08-11/2004	3,089,775
Italy	TNS Abacus	1020	11-10/01-11/2004	49,208,000
Luxembourg	TNS ILReS	502	05-10/26-10/2004	367,199
The Netherlands	TNS NIPO	1009	07-10/04-11/2004	13,242,328
Portugal	TNS EUROTESTE	1000	02-10/01-11/2004	8,080,915
Spain	TNS Demoscopia	1023	06-10/27-10/2004	35,882,820
Sweden	TNS GALLUP	1000	02-10/01-11/2004	7,376,680
Cyprus (GCA)*	Synovate	500	10-10/31-10/2004	552,213
Czech Republic	TNS Aisa	1075	15-10/30-10/2004	8,571,710
Estonia	Emor	1000	08-10/28-10/2004	887,094
Hungary	TNS Hungary	1014	10-10/28-10/2004	8503379
Latvia	TNS Baltic Data House	1005	12-10/03-11/2004	1,394,351
Lithuania	TNS Gallup Lithuania	1002	10-10/30-10/2004	2,803,661
Malte	MISCO	500	03-10/22-10/2004	322,917
Poland	TNS OBOP	1000	16-10/03-11/2004	31,610,437
Slovakia	TNS AISA SK	1252	02-10/30-10/2004	4,316,438
Slovenia	RM PLUS	1000	19-10/05-11/2004	1,663,869
Bulgaria	TNS BBSS	1004	12-10/24-10/2004	6,695,512
Romania	TNS CSOP	1012	14-10/27-10/2004	18,145036
Turkey	TNS PIAR	1027	09-10/26-10/2004	47,583,830
Croatia	PULS	1000	14-10/03-11/2004	3,682,826
Cyprus(north)**	KADEM	500	15-10/28-10/2004	157,101

* Cyprus, Government-controlled areas

** Cyprus, northern part.

For each country a comparison between the sample and the universe was carried out. The Universe description was derived from Eurostat population data or from national statistics. For all EU member-countries a national weighting procedure, using marginal and intercellular weighting, was carried out based on this Universe description. As such in all countries, gender, age, region and size of locality were introduced in the iteration procedure. For international weighting (i.e. EU averages), TNS Opinion & Social applies the official population figures as provided by EUROSTAT or national statistic offices. The total population figures for input in this post-weighting procedure are listed above.

Readers are reminded that survey results are estimations, the accuracy of which, everything being equal, rests upon the sample size and upon the observed percentage. With samples of about 1,000 interviews, the real percentages vary within the following confidence limits:

Observed percentages	10% or 90%	20% or 80%	30% or 70%	40% or 60%	50%
Confidence limits	± 1.9 points	± 2.5 points	± 2.7 points	± 3.0 points	± 3.1 points