

EUROBAROMETRE 62

L'OPINION PUBLIQUE DANS L'UNION EUROPEENNE

AUTOMNE 2004

RAPPORT NATIONAL

BELGIQUE

Sondage commandité et coordonné par la Direction générale Presse et Communication.

Ce rapport a été réalisé pour la Représentation de la Commission européenne en Belgique.

Le présent document ne représente pas le point de vue de la Commission européenne.
Les interprétations et les opinions qu'il contient n'engagent que les auteurs.

Sondage commandité et coordonné par la Direction générale Presse et Communication.

Ce rapport a été réalisé pour la Représentation de la Commission européenne en Belgique.

Le présent document ne représente pas le point de vue de la Commission européenne.

Les interprétations et les opinions qu'il contient n'engagent que les auteurs.

INTRODUCTION	5
CHAPITRE I. LES BELGES ET LA POLITIQUE	7
1. Intérêt des Belges pour la politique	7
2. Situation actuelle du pays et préoccupations des Belges.....	9
2.1. Situation personnelle.....	9
2.2. Les problèmes auxquels la Belgique doit faire face.....	10
3. Attentes des Belges pour les prochaines années.....	12
1.3. Vie en général, situation financière du ménage et situation professionnelle.....	12
1.4. Situation économique et situation de l'emploi.....	15
4. Confiance des Belges dans les institutions et le fonctionnement de la démocratie	17
4.1. Aperçu général	17
4.2. Les institutions nationales et le fonctionnement de la démocratie en Belgique	19
4.3. Les institutions européennes et le fonctionnement de la démocratie dans l'Union européenne.....	21
4.4. Les médias	23
5. Identité nationale et sentiment d'appartenance à l'Union européenne.....	24
5.1. Identification des Belges au drapeau européen	24
5.2. Etre Belge et/ ou Européen	26
6. Conclusion	29
CHAPITRE II. L'UNION EUROPÉENNE AUX YEUX DES BELGES.....	30
1. Connaissance de l'Union européenne, de ses politiques et des ses institutions	30
1.1. Connaissance générale	30
1.2. Connaissance des institutions.....	34
1.3. Sources d'information sur l'Union européenne	36
1.4. La place de l'Union européenne dans les médias.....	38
2. Image évoquée par l'Union européenne auprès des Belges	39
2.1. Ce que représente l'Union européenne pour les Belges.....	39
2.2. Les sentiments que l'Union européenne inspire aux Belges	42
2.3. Bénéfice perçu de l'appartenance de la Belgique à l'Union européenne	43
2.4. L'importance de la Belgique dans l'Union européenne.....	45
3. Perception des rôles de l'Union européenne.....	47
3.1. Domaines dans lesquels l'Union européenne joue un rôle.....	47
3.2. L'Union européenne et les Etats-Unis.....	49
3.3. Importance des entités européennes dans la vie de l'Union européenne.....	51
3.4. Le partage des compétences entre gouvernement national et Union européenne	53
4. Conclusion	57
CHAPITRE III. L'AVENIR DE L'UNION EUROPÉENNE ENVISAGÉ PAR LES BELGES	59
1. Attitude générale des Belges à l'égard du processus d'intégration européenne	59
1.1. Vitesse de la construction européenne	59
1.2. Rôles de l'Union européenne dans les années à venir.....	60
1.3. Craintes concernant la construction européenne	61
2. Positions des Belges vis-à-vis d'un nouvel élargissement.....	63
3. Les Belges et l'euro	65
4. Réactions suscitées par le projet de Constitution	66
5. Opinions sur un développement de la politique étrangère et la politique de sécurité et de défense	68

5.1. Politique européenne de sécurité et de défense	68
5.2. Politique étrangère commune.....	70
5.3. Mesures à prendre dans le cadre d'une politique étrangère commune et d'une politique européenne de sécurité et de défense	71
6. Définition de priorités à venir pour l'Union européenne.....	73
7. Conclusion	76
CONCLUSION	77
ANNEXES	79
1. Spécifications techniques.....	79
2. Questionnaire	82

INTRODUCTION

L'Eurobaromètre 62.0 a été réalisé à l'automne 2004, au terme d'une année clé pour l'Union européenne. Le 1^{er} mai, dix nouveaux pays, principalement d'Europe centrale et orientale, rejoignaient les quinze Etats déjà membres. Le 19 octobre, les dirigeants des vingt-cinq Etats membres approuvaient le projet de Constitution européenne, qui devrait répondre aux nouveaux besoins d'une Union européenne élargie, après sa ratification en 2006. Le 18 novembre, le Parlement européen accordait sa confiance à une nouvelle Commission européenne. José Manuel Durao Barroso, président désigné de la Commission européenne, avait reporté le vote d'investiture, prévu à l'origine pour le 27 octobre, en raison de quelques nominations controversées, et présenté, le 4 novembre, une nouvelle équipe de commissaires remaniée.

La vague 62.0 de l'Eurobaromètre Standard, lancée à la demande de la Commission, Direction générale Presse & Communication, Secteur Opinion Publique, s'est attachée à mettre en lumière la manière dont les citoyens de l'Union européenne perçoivent la construction européenne alors que celle-ci est en plein essor. En Belgique, l'enquête a été menée, entre le 8 octobre et le 8 novembre 2004, auprès d'un échantillon représentatif de la population belge, soit 974 personnes, âgées de quinze ans et plus, ayant la nationalité d'un des pays membres de l'Union européenne. Parmi ces 974 personnes se trouvaient 574 personnes résidant en région flamande, 308 personnes résidant en région wallonne et 92 personnes résidant dans la région de Bruxelles – Capitale. La langue utilisée lors du sondage était le néerlandais dans 565 cas et le français dans 409 cas. Le questionnaire comprenait 47 questions.

Dans le rapport qui suit, l'analyse des différentes réponses s'articulera autour de trois chapitres qui reflètent, autant que faire se peut, l'ordre des questions :

Chapitre I. Les Belges et la politique

Chapitre II. L'Union européenne aux yeux des Belges

Chapitre III. L'avenir de l'Union européenne envisagé par les Belges

Le Chapitre I présente une première approche du climat de l'opinion en Belgique à l'automne 2004. Il aborde l'attitude des Belges vis-à-vis de la politique et la manière dont ils échangent leurs opinions. Les Belges sont en outre amenés à dresser un rapide bilan de leur situation personnelle et de la situation du pays. Ils font état de leurs préoccupations et de leurs attentes pour les années à venir. Le Chapitre II est consacré à la connaissance et à la perception que les Belges ont de l'Union européenne, de ses politiques et de ses institutions : Dans quelle mesure les Belges connaissent-ils l'Union

européenne ? Quelle image l'Union européenne évoque-t-elle auprès d'eux ? Que représente-t-elle pour eux ? Les Belges s'expriment quant à l'appartenance à l'Union européenne et aux différents rôles que l'Union européenne assume progressivement sur la scène internationale. Enfin, dans le Chapitre III, les Belges prennent position sur plusieurs grands thèmes européens : un nouvel élargissement, l'union monétaire, la Constitution européenne, et le développement de la politique étrangère commune et de la politique européenne de sécurité et de défense. Il sera important de lire ce dernier chapitre à la lumière du Chapitre II et de ses enseignements quant aux connaissances affichées ou réelles des Belges au sujet de l'Union européenne.

L'analyse des résultats de l'Eurobaromètre 62.0 qui est fournie au fil de ces trois chapitres comprend plusieurs couches : un rapprochement des résultats obtenus en Belgique avec les résultats moyens de l'Union européenne des 25,¹ une analyse régionale et, lorsque cela s'avère pertinent, une analyse sociodémographique. Ce faisant, de nombreuses références seront faites à l'Eurobaromètre 61.0, réalisé au cours de l'été 2004, afin de faire ressortir les évolutions de l'opinion publique belge les plus marquantes. Les divers niveaux d'analyse seront illustrés par des graphiques dont la présentation sera adaptée au type et à la quantité de données disponibles pour chaque question. Au fil du rapport, le lecteur devra garder à l'esprit que les résultats d'un sondage sont des estimations dont l'exactitude dépend de la taille de l'échantillon et du pourcentage observé.² Enfin, nous attirons l'attention du lecteur sur la formulation de certaines questions qui se présentent comme un choix à faire parmi plusieurs éléments d'une liste. La lecture des réponses à ces questions doit être nuancée par le fait qu'aucune liste ne peut prétendre à l'exhaustivité.

¹ L'enquête a également été réalisée en Roumanie, Bulgarie et Turquie, ainsi qu'en Croatie et Chypre Nord.

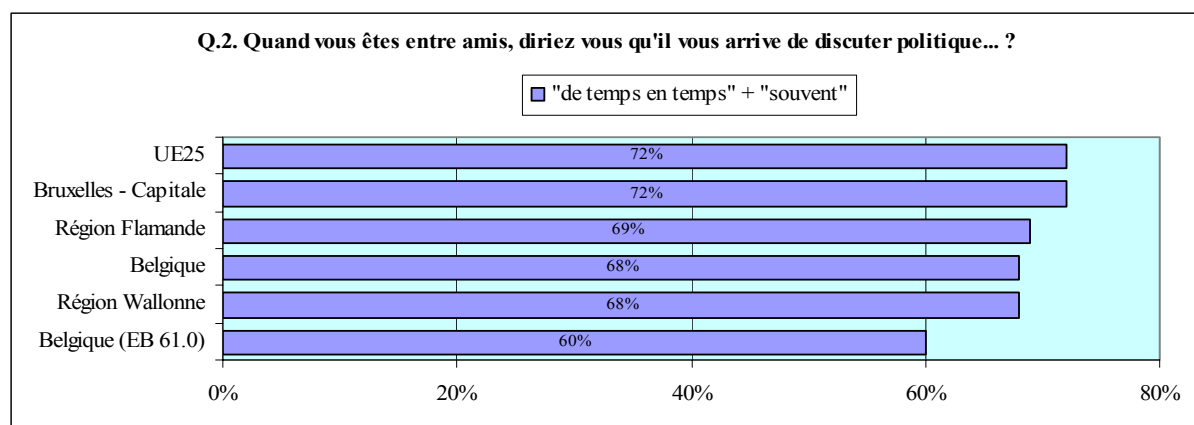
² Pour des échantillons d'environ 1.000 interviews, le pourcentage réel oscille dans les intervalles de confiance suivants :

Pourcentages observés	10% ou 90%	20% ou 80%	30% ou 70%	40% ou 60%	50%
Limites de confiance	± 1.9 points	± 2.5 points	± 2.7 points	± 3.0 points	± 3.1 points

CHAPITRE I. LES BELGES ET LA POLITIQUE

1. Intérêt des Belges pour la politique

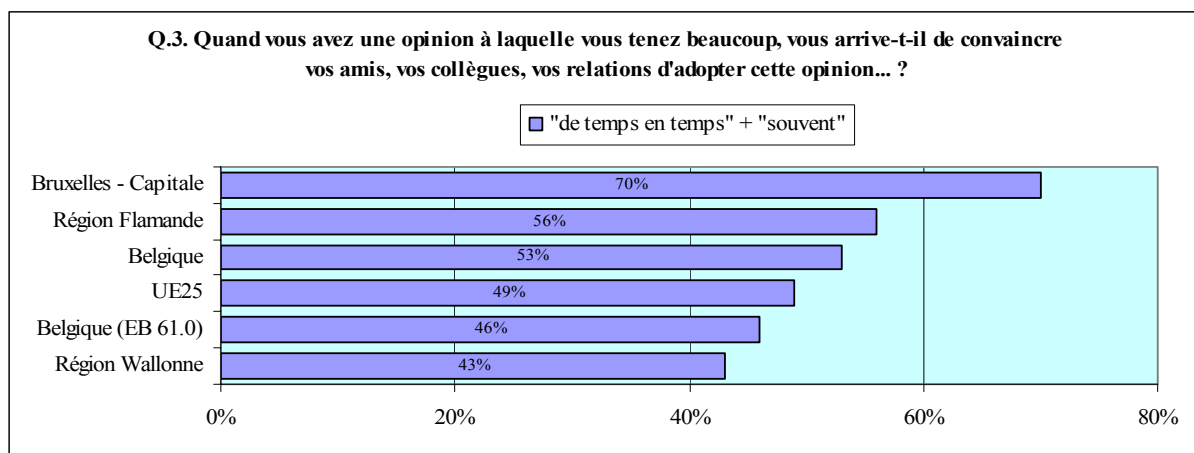
L'enquête réalisée dans le cadre de la vague 62.0 de l'Eurobaromètre débute par une série de questions qui concernent l'attitude des citoyens de l'Union européenne vis-à-vis la politique et la manière dont ils échangent leurs opinions.³ Les réponses à ces premières questions indiquent que la majorité des citoyens de l'Union européenne (72%) s'intéressent aux questions politiques et en débattent régulièrement dans leur cercle amical. Bien qu'ils soient toujours moins enclins à discuter de ces questions que la moyenne européenne, les Belges (68%) montrent un regain d'intérêt pour la politique par rapport à l'été dernier (+8%). A l'échelle régionale, 72% des Bruxellois, 69% des Flamands et 68% des Wallons discutent politique entre amis. La politique est un sujet de conversation plus courant dans les grandes villes (73%) et les villes de taille moyenne (69%) que dans les villages (57%). D'un point de vue sociodémographique, on retiendra que les hommes (76%) abordent plus souvent ce sujet de conversation que les femmes (62%), particulièrement dans la tranche d'âge des 40-54 ans (79%). Les plus de 55 ans (67%), les 25-39 ans (67%) et les 15-24 ans (59%) s'intéressent un peu moins à la politique. D'autre part, l'intérêt des Belges pour la politique est proportionnel à leur niveau d'études : 81% des Belges disposant d'un niveau d'études élevé discutent de questions politiques contre 64% des Belges dont le niveau d'études est moyen et 46% des Belges dont le niveau d'études faible.⁴



³ Q.2. Quand vous êtes entre amis, diriez-vous qu'il vous arrive souvent, de temps en temps ou jamais de discuter politique ?

⁴ Par « niveau d'études élevé », on entend des études poursuivies au-delà de l'âge de 20 ans. Un « niveau d'études moyen » fait référence à des études arrêtées vers 16-19 ans et un « niveau d'études faible » à des études arrêtées à 15 ans.

Les réponses à la question Q.3.,⁵ donnent une idée de la véhémence avec laquelle les opinions politiques sont échangées: 53% des Belges disent persuader leur entourage d'adopter leur opinion lorsqu'ils tiennent beaucoup à celle-ci. Les Bruxellois (70%) sont plus insistants que les Flamands (56%) et les Wallons (43%) dans ce type de situation. D'un point de vue sociodémographique, les citadins, les 15-24 ans (63%) et les Belges dont le niveau d'études est élevé (58%) amènent plus souvent leurs interlocuteurs à se ranger à leur avis. Enfin, les hommes (57%) se montrent plus désireux de convaincre leur entourage que les femmes (49%).



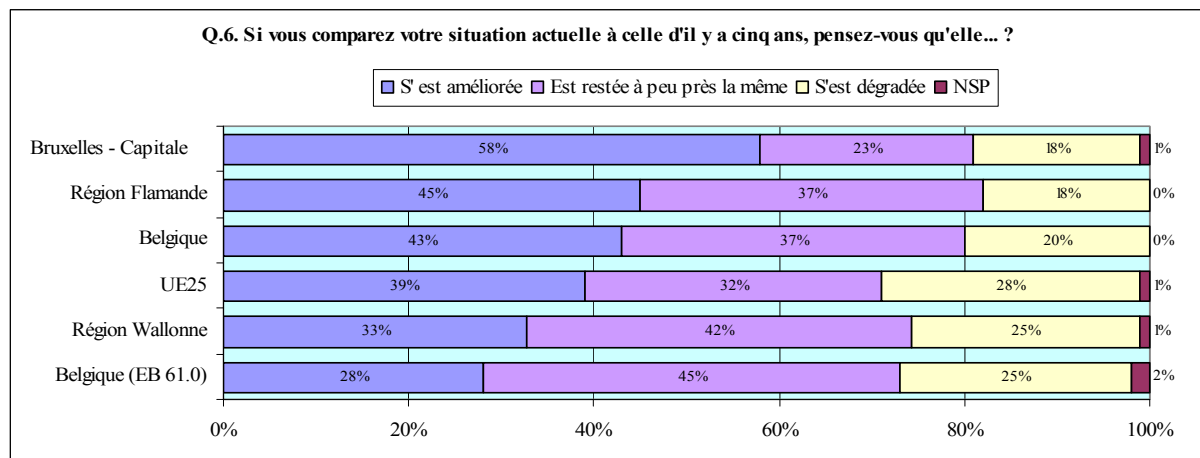
⁵ Q.3. Quand vous avez une opinion à laquelle vous tenez beaucoup, vous arrive-t-il de convaincre vos amis, vos collègues, vos relations d'adopter cette opinion ? Cela vous arrive-t-il souvent/ de temps en temps/ rarement/ jamais/ NSP ?

2. Situation actuelle du pays et préoccupations des Belges

2.1. Situation personnelle

Les questions suivantes se sont intéressées au regard que les Belges portent sur leur situation personnelle et sur celle de leur pays ainsi qu'à leurs préoccupations. D'après les réponses à la question Q.4., 91% des Belges sont plutôt satisfaits, voire très satisfaits, de la vie qu'ils mènent. Ce pourcentage est en progression par rapport à l'été dernier (+8%). Au niveau régional, les Flamands (93%) et les Bruxellois (90%) sont davantage satisfaits de leur vie que les Wallons (85%). D'un point de vue sociodémographique, ce sentiment prédomine parmi les 15-24 ans (87%). Les 25-39 ans (81%), les 40-54 ans (76%) et les plus de 55 ans (75%) sont plus réservés à ce sujet. Enfin, les Belges dont le niveau d'études est élevé (86%) se montrent plus satisfaits de la vie qu'ils mènent que les Belges dont le niveau d'études est moyen (75%) ou faible (70%).⁶

Lorsqu'on les invite à comparer leur situation actuelle avec celle d'il y a cinq ans,⁷ 43% des Belges disent qu'elle s'est améliorée. Au niveau régional, 58% de Bruxellois, 45% de Flamands et 33% de Wallons sont de cet avis. Cette amélioration est en effet davantage ressentie dans les grandes villes (46%) et les villes de taille moyenne (44%). Les Belges âgés de 15 à 24 ans (62%) et les Belges disposant d'un niveau d'études élevé (49%) sont plus nombreux à juger que leur situation s'est améliorée depuis cinq ans.



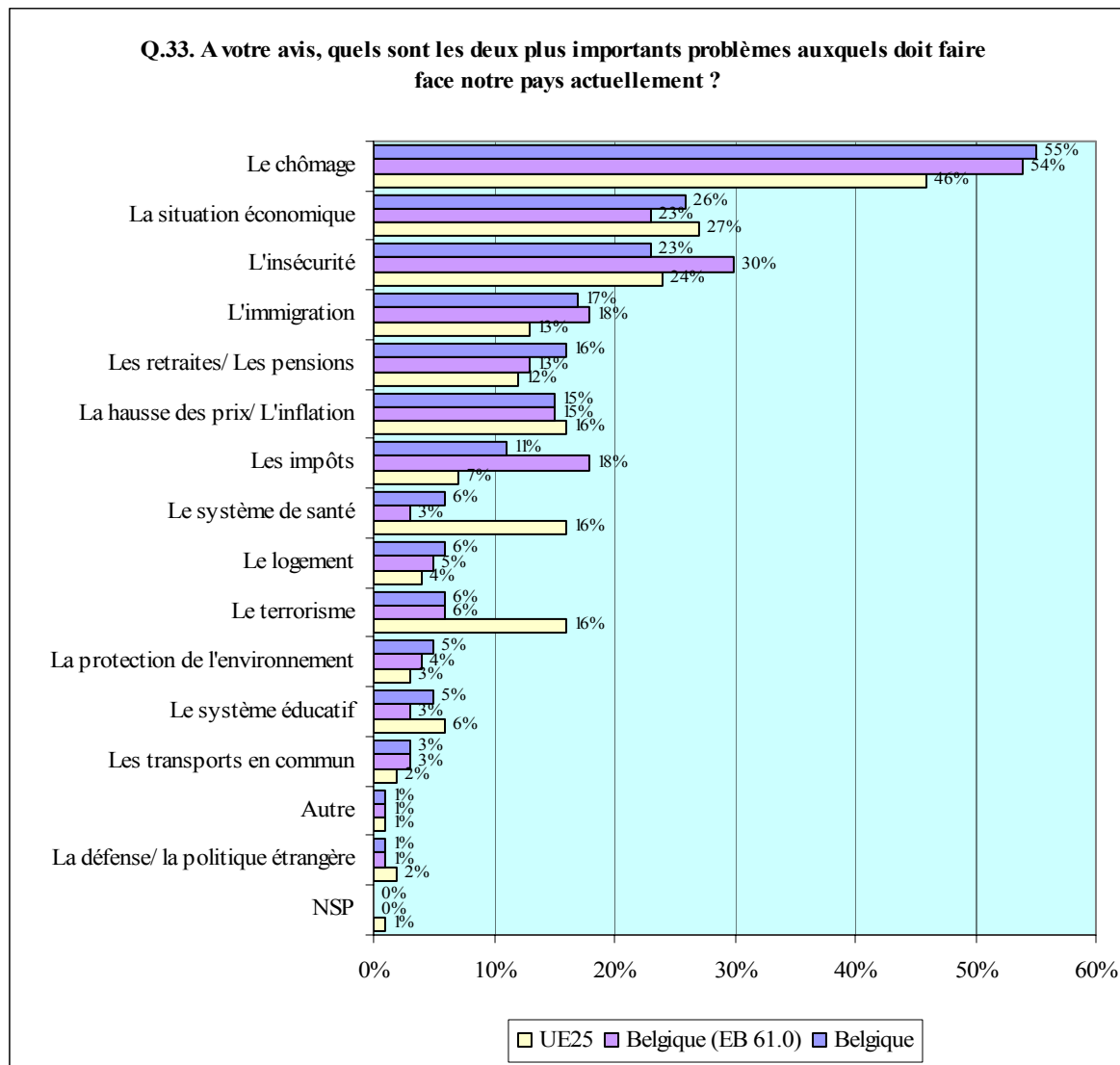
⁶ Q.4. D'une façon générale, êtes-vous très satisfait(e), plutôt satisfait(e), plutôt pas satisfait(e) ou pas du tout satisfait(e) de la vie que vous menez ?

⁷ Q.6. Si vous comparez votre situation actuelle à celle d'il y a cinq ans, pensez-vous qu'elle s'est améliorée, qu'elle est restée à peu près la même ou qu'elle s'est dégradée ?

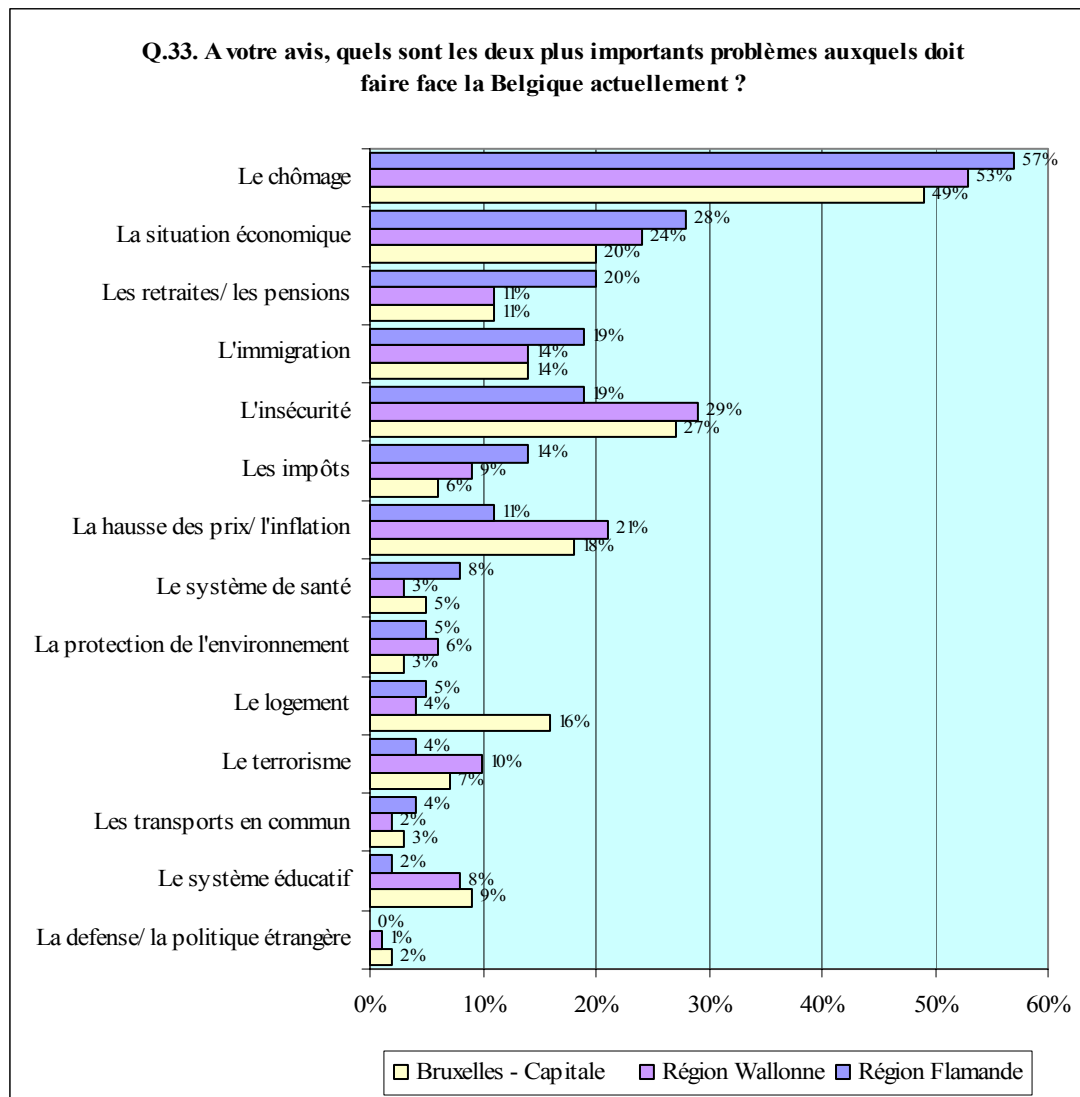
2.2. Les problèmes auxquels la Belgique doit faire face

Si une majorité de Belges sont satisfaits de la vie qu'ils mènent, ils sont néanmoins conscients que leur pays doit faire face à certains problèmes,⁸ principalement le chômage (55%). Les Belges citent ensuite, par ordre d'importance décroissante : la situation économique (26%), l'insécurité (23%), l'immigration (17%), les retraites (16%), l'inflation (15%) et les impôts (11%). L'été dernier, 54% des Belges identifiaient déjà le chômage comme le principal problème de la Belgique. Le sentiment d'insécurité a reculé depuis (-7%). On notera que le système de santé et le terrorisme apparaissent comme étant des problèmes plus importants à l'échelle de l'Union européenne.

⁸ Q.33. A votre avis, quels sont les deux plus importants problèmes auxquels doit faire face (NOTRE PAYS) actuellement ? L'insécurité/ Les transports en commun/ La situation économique/ La hausse des prix, l'inflation/ Les impôts/ Le chômage/ Le terrorisme/ La défense, la politique étrangère/ Le logement/ L'immigration/ Le système de santé/ Le système éducatif/ Les retraites / les pensions/ La protection de l'environnement/ Autre/ NSP



Au niveau régional, 57% des Flamands, 53% des Wallons et 49% des Bruxellois se sentent concernés par le problème du chômage. Les Flamands se préoccupent plus des retraites (20%) et de l'immigration (19%). Les Wallons et les Bruxellois sont, quant à eux, plus sensibles aux problèmes d'insécurité, d'inflation, et du système éducatif. Enfin, la région de Bruxelles – Capitale se distingue par son problème de logement (16%).

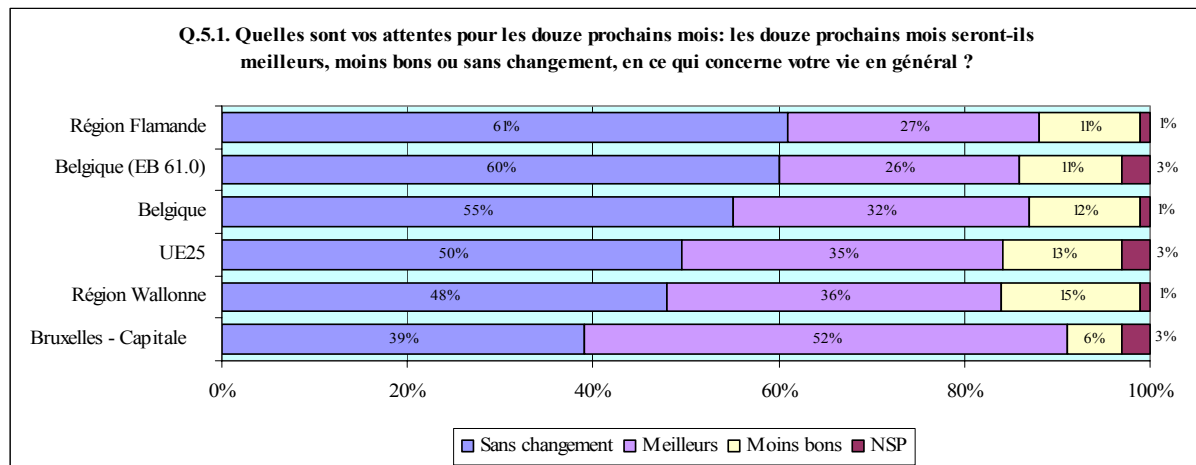


3. Attentes des Belges pour les prochaines années

1.3. Vie en général, situation financière du ménage et situation professionnelle

Après avoir dressé un rapide bilan de leur situation personnelle et de la situation actuelle de la Belgique, les Belges ont fait état de leurs pronostics pour l'avenir proche. 55% des Belges s'attendent

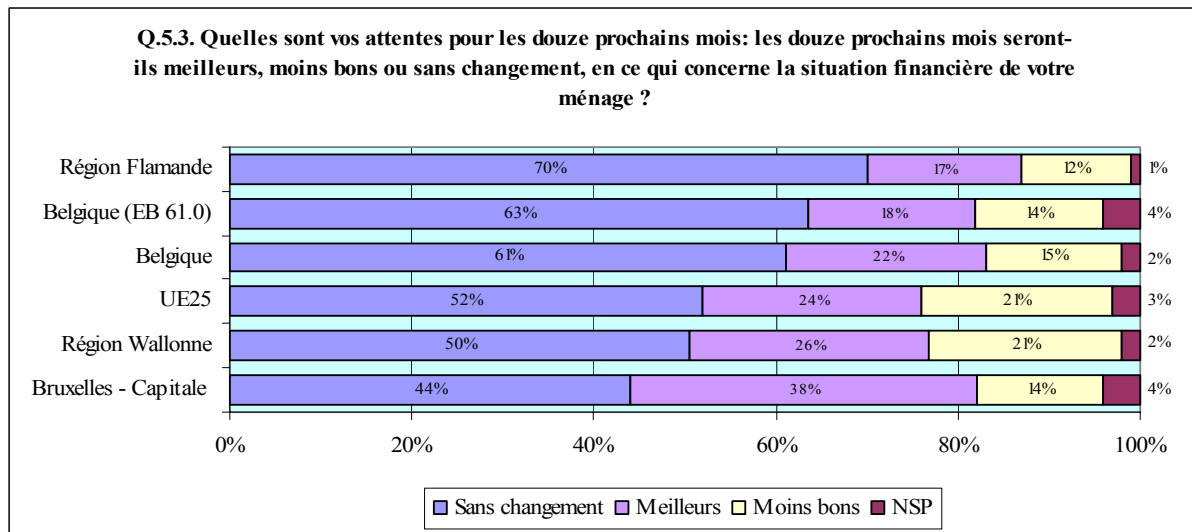
à ce que les douze prochains mois soient sans changement en ce qui concerne leur vie en général et 32% à ce qu'ils soient meilleurs. Au cours de l'été 2004, seuls 26% des Belges espéraient que leur vie allait s'améliorer. Les Bruxellois (52%) se distinguent par rapport aux Wallons (36%) et aux Flamands (27%) comme étant plus optimistes en ce qui concerne leur vie en général. Les citadins (38%), les 15-24 ans (53%) et les Belges disposant d'un niveau d'études élevé (38%) sont aussi plus enclins à envisager un avenir meilleur.⁹



Plus précisément, 61% des Belges pensent que les douze prochains mois seront sans changement en ce qui concerne la situation financière de leur ménage et 22% des Belges, soit 4% de plus que l'été dernier, pensent qu'ils seront meilleurs. Les Bruxellois (38%) et, de manière plus générale, les citadins (26%) sont les plus optimistes à cet égard. Les 15-24 ans (37%) et les Belges qui ont un niveau

⁹ Q.5.1. Quelles sont vos attentes pour les douze prochains mois : les douze prochains mois seront-ils meilleurs, moins bons ou sans changement, en ce qui concerne votre vie en général ?

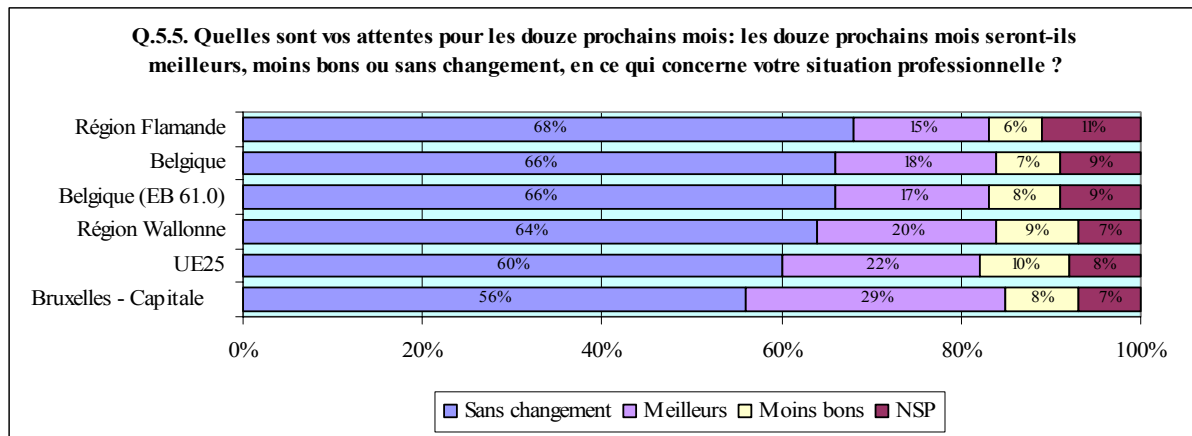
d'études élevé (28%) sont plus nombreux à croire que la situation financière de leur ménage s'améliorera au cours des douze prochains mois.¹⁰



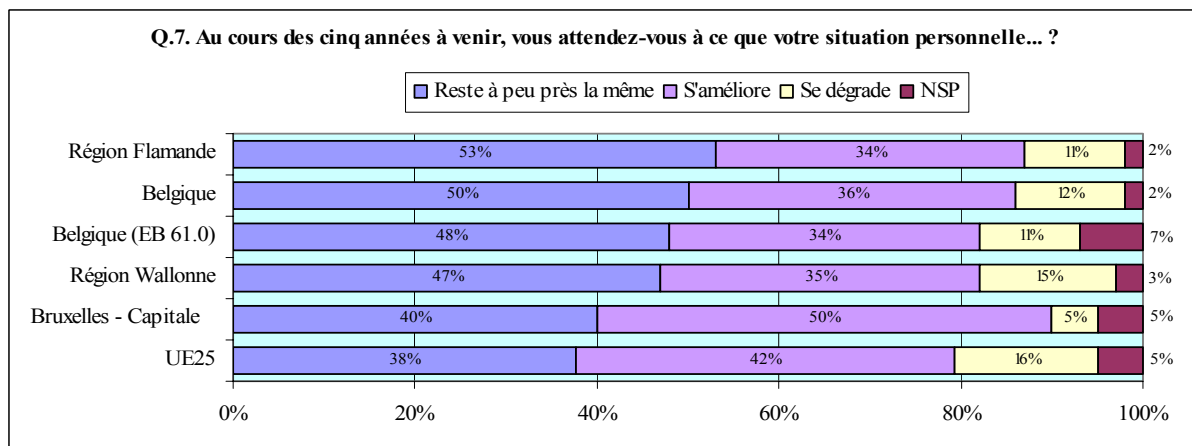
Enfin, la majorité des Belges (66%) sont d'avis que leur situation professionnelle va rester stable au cours des douze prochains mois. 18% des Belges espèrent malgré tout que leur situation professionnelle évoluera de manière positive. Parmi eux, on retrouve principalement des Bruxellois (29%). Les citadins (25%) et les Belges disposant d'un niveau d'études élevé (22%) sont davantage

¹⁰ Q.5.3. Quelles sont vos attentes pour les douze prochains mois : les douze prochains mois seront-ils meilleurs, moins bons ou sans changement, en ce qui concerne la situation financière de votre ménage ?

portés à croire que les douze prochains mois seront meilleurs en ce qui concerne leur situation professionnelle.¹¹



A plus longue échéance, dans cinq ans, 50% des Belges disent s'attendre à ce que leur situation personnelle reste à peu près la même et 36% à ce que leur situation personnelle s'améliore. Cette dernière opinion est principalement répandue, au niveau régional, parmi les Bruxellois (50%), et, d'un point de vue sociodémographique, parmi les citadins (41%), les 15-24 ans (74%) et les Belges ayant poursuivi de longues études (40%).¹²



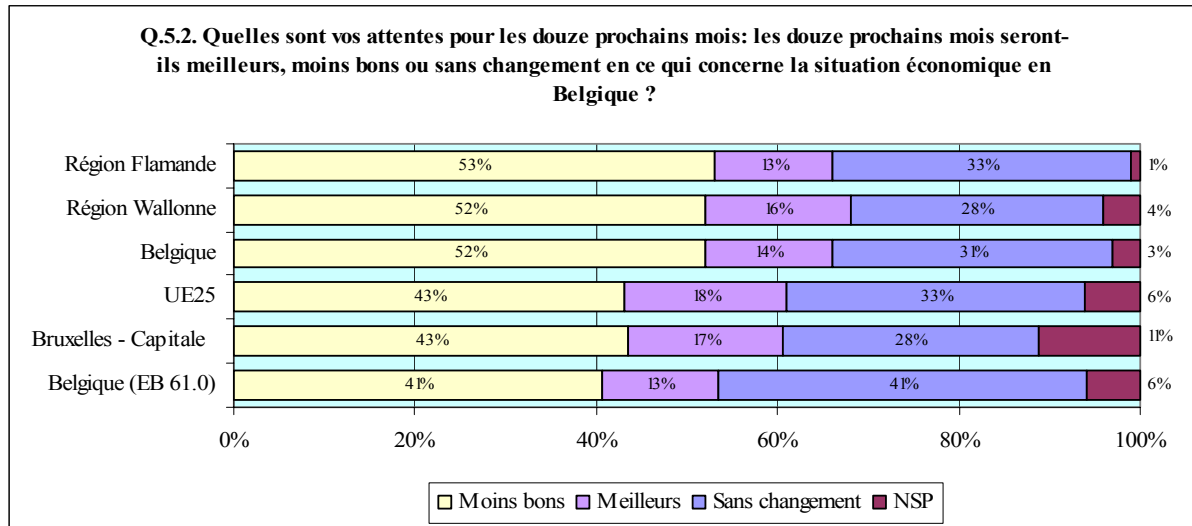
1.4. Situation économique et situation de l'emploi

Si la plupart des Belges s'attendent à ce que leur vie personnelle ne subisse aucun changement dans un futur proche, ils sont plus pessimistes en ce qui concerne les problèmes auxquels leur pays doit faire

¹¹ Q.5.5. Quelles sont vos attentes pour les douze prochains mois : les douze prochains mois seront-ils meilleurs, moins bons ou sans changement, en ce qui concerne votre situation professionnelle ?

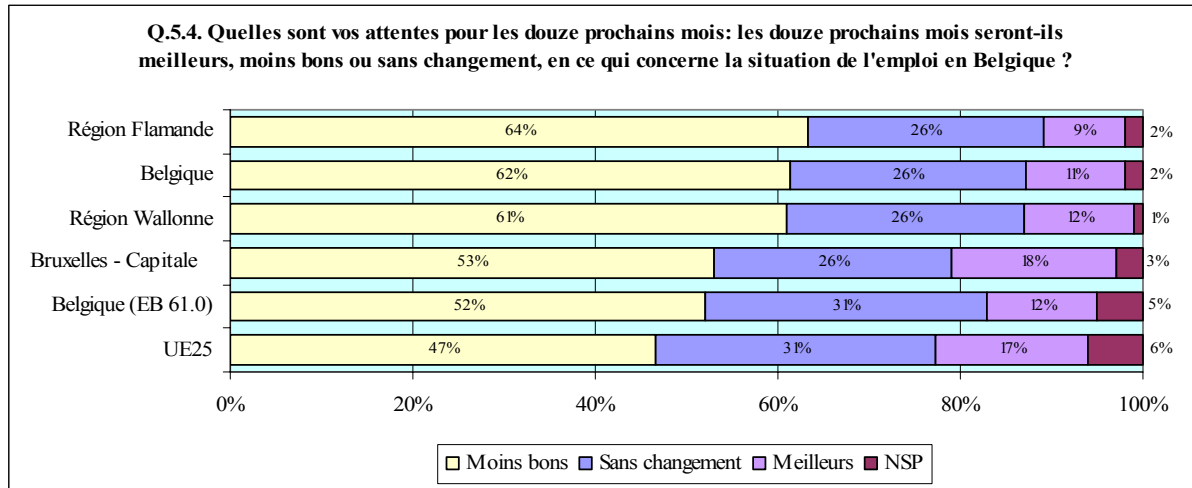
¹² Q.7. Au cours des cinq années à venir, vous attendez-vous à ce que votre situation personnelle s'améliore, reste à peu près la même ou se dégrade ?

face. 52% des Belges, soit 11% de plus qu'à l'été 2004, pensent que la situation économique va se dégrader au cours des douze prochains mois. Cette inquiétude est surtout présente en Flandre (53%) et en Wallonie (52%). Les Belges qui résident dans des villages (56%) ou de petites villes (51%), les plus de 55 ans (65%) et les Belges dont le niveau d'études est faible (63%) craignent davantage que les douze prochains mois soient moins bons en ce qui concerne la situation économique du pays.



D'autre part, 62% des Belges prévoient que les douze prochains mois seront moins bons en ce qui concerne la situation de l'emploi. Ce pourcentage est en progression par rapport à la vague d'enquête précédente (+10%). Les craintes concernant le marché de l'emploi sont plus vives en Flandre (64%) et en Wallonie (61%), ainsi que dans les petites villes (65%) et les villages (64%). Les plus de 55 ans (73%) et les Belges dont le niveau d'études est faible (68%) sont également plus pessimistes quant à la

situation de l'emploi. Enfin, les retraités (77%), les ouvriers (63%), les personnes au foyer (63%), les sans-emploi (60%), les indépendants (60%) et les employés (60%) sont les catégories socioprofessionnelles les plus inquiètes quant à l'évolution du marché de l'emploi.

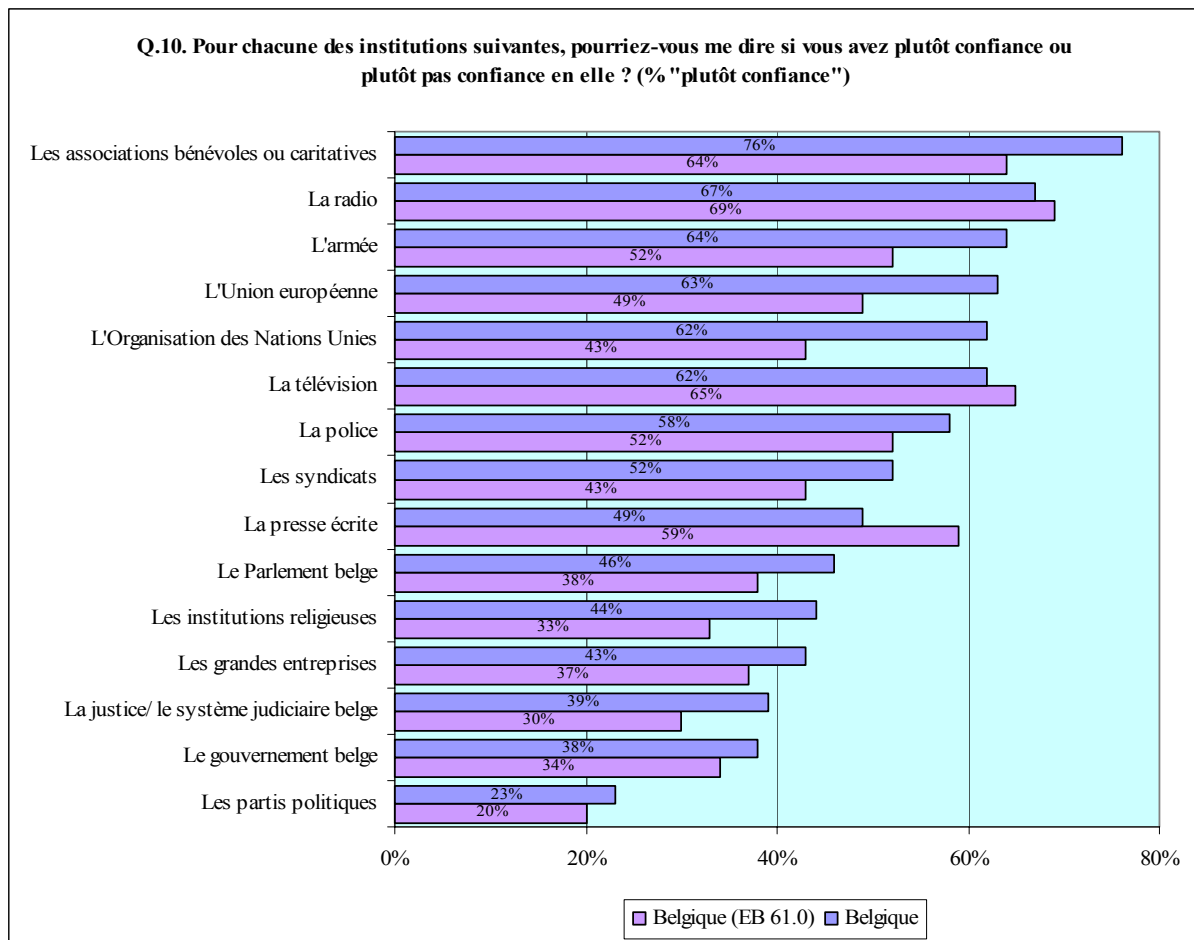


4. Confiance des Belges dans les institutions et le fonctionnement de la démocratie

4.1. Aperçu général

Les Belges, nous l'avons vu, montrent un regain d'intérêt pour la politique et ont une vision claire des problèmes auxquels leur pays doit faire face. Il s'agit à présent de déterminer quelle est l'attitude des

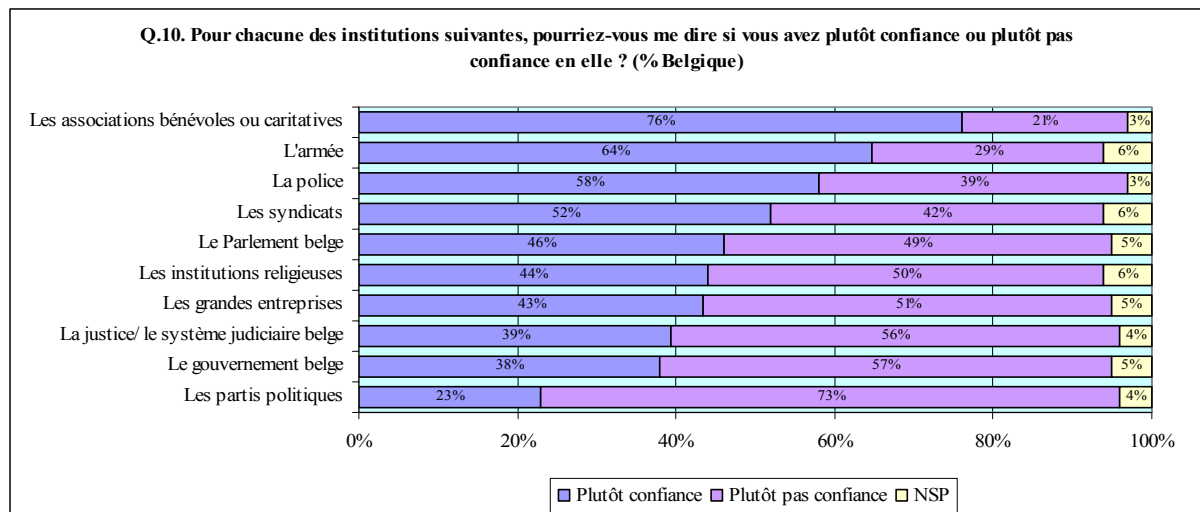
Belges vis-à-vis des institutions qui les gouvernent, c'est-à-dire les institutions nationales, européennes et internationales, ainsi que les médias. D'après les réponses à la question Q.10.,¹³ les institutions en lesquelles les Belges ont le plus confiance sont les associations caritatives (76%). Viennent ensuite, par ordre d'importance décroissante, la radio (67%), l'armée (64%), l'Union européenne (63%), la télévision (62%), l'Organisation des Nations Unies (62%), la police (58%), les syndicats (52%) et la presse écrite (49%). On notera que les Belges ont plus confiance en l'Union européenne que la moyenne européenne (50%). A l'échelle des vingt-cinq Etats membres, l'Union européenne n'est en effet citée qu'en sixième position, après l'Organisation des Nations Unies (54%). En comparaison avec l'été dernier, les Belges se montrent plus confiants vis-à-vis de l'Union européenne (+14%), mais aussi vis-à-vis des autres institutions, à l'exception des médias.



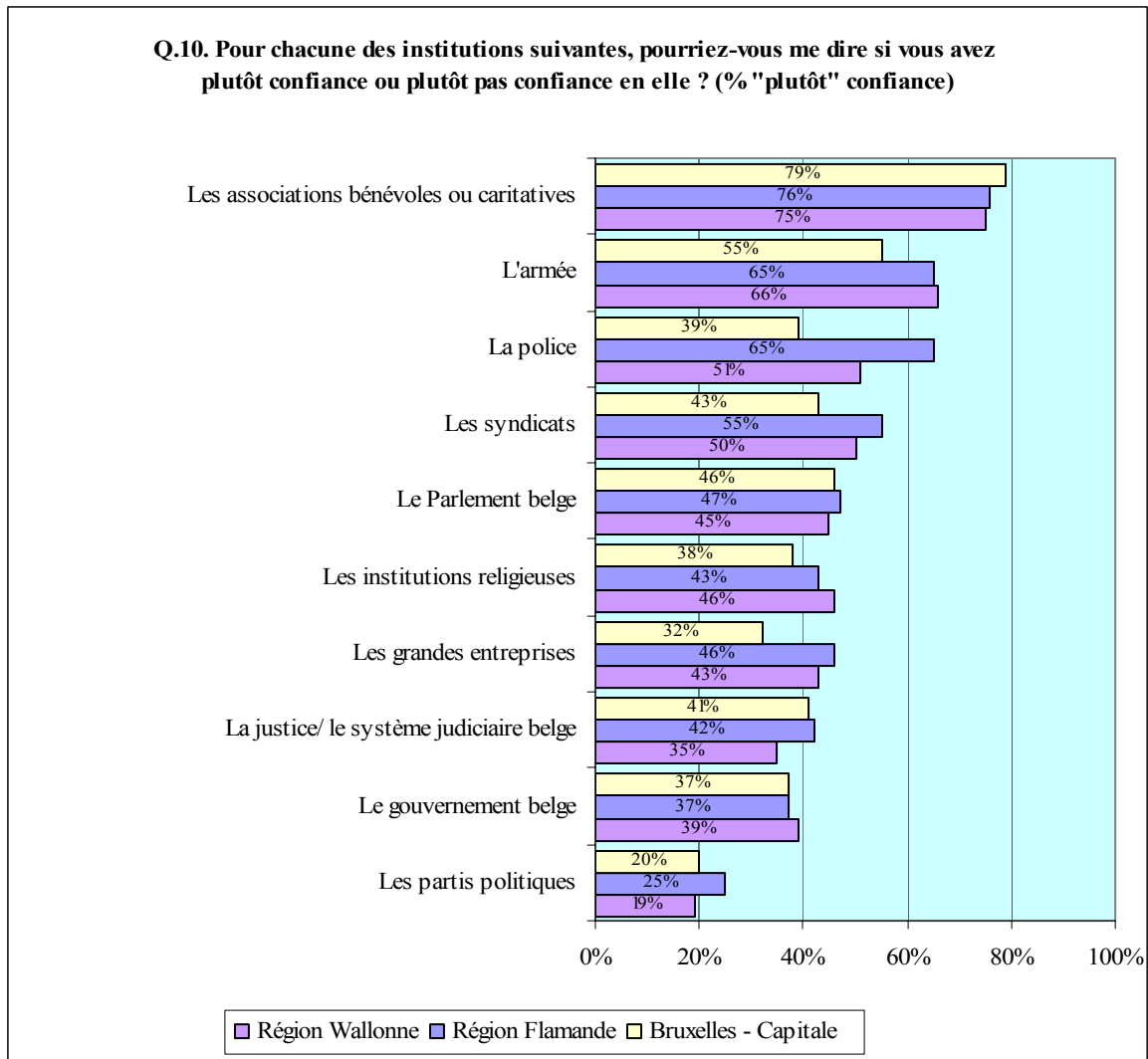
¹³ Q.10. Pour chacune des institutions suivantes, pourriez-vous me dire si vous avez plutôt confiance ou plutôt pas confiance en elle ? La presse écrite / La radio/ La télévision/ La justice, le système judiciaire (NATIONALITE)/ La police/ L'armée/ Les institutions religieuses/ Les syndicats/ Les partis politiques/ Les grandes entreprises/ Le gouvernement (NATIONALITE)/ Le Parlement (NATIONALITE)/ L'Union européenne/ L'Organisation des Nations Unies/ Les associations bénévoles ou caritatives

4.2. Les institutions nationales et le fonctionnement de la démocratie en Belgique

Les Belges sont plutôt méfiants à l'égard de leurs institutions politiques nationales, principalement les partis politiques (73%). Plus d'un Belge sur deux (57%) n'a pas confiance dans le gouvernement belge. Enfin, 49% des Belges ne font pas confiance au Parlement belge, alors que 46% lui font confiance.



Au niveau régional, les attitudes envers le Parlement belge, le gouvernement belge et les partis politiques ne diffèrent pas de façon significative.

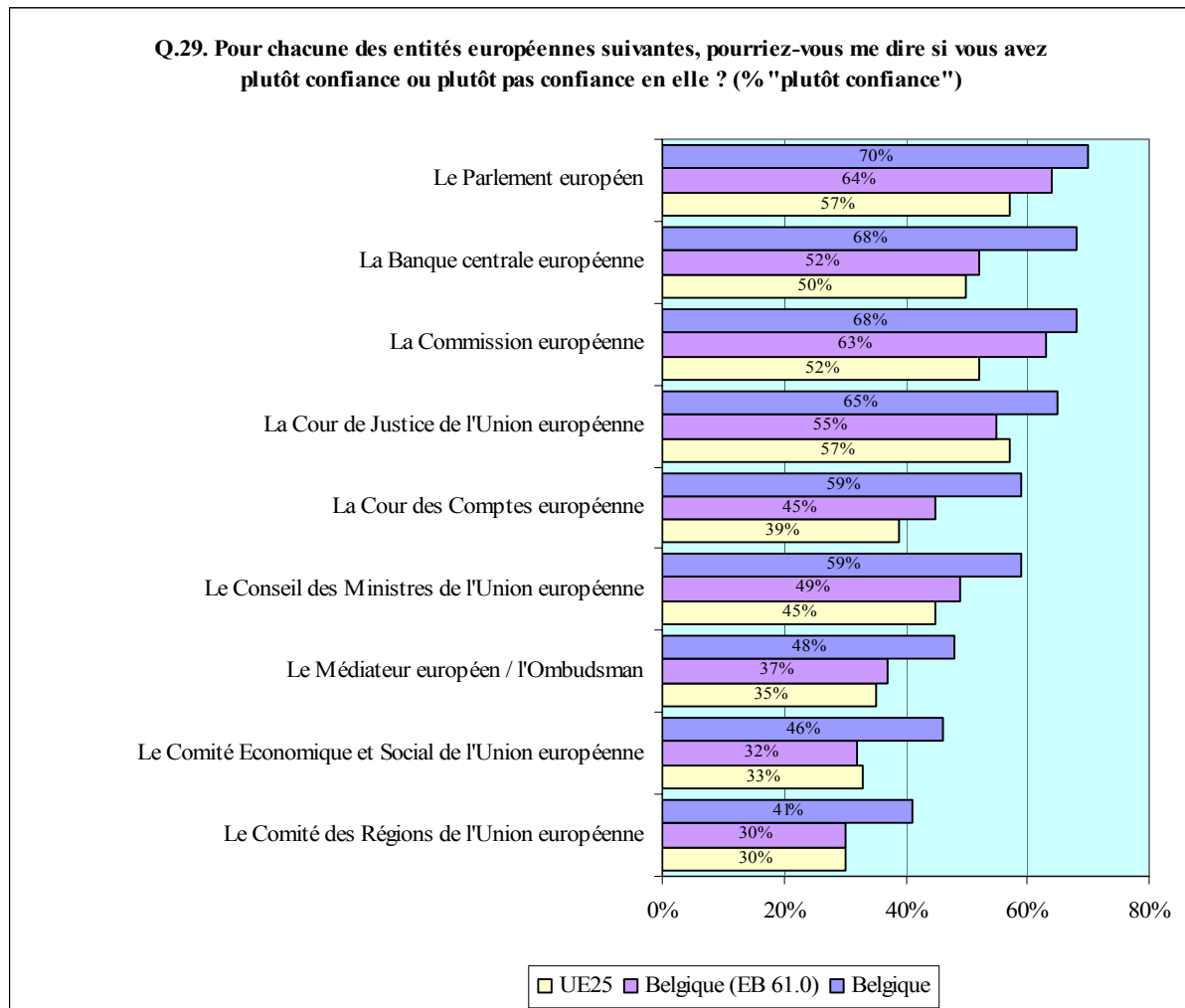


En dépit de la faible confiance qu'ils accordent à leurs institutions politiques nationales, une majorité des Belges (70%) se déclarent satisfaits du fonctionnement de la démocratie en Belgique. Les Wallons (72%) et les Flamands (70%) se montrent plus satisfaits à ce sujet que les Bruxellois (65%).¹⁴

4.3. Les institutions européennes et le fonctionnement de la démocratie dans l'Union européenne

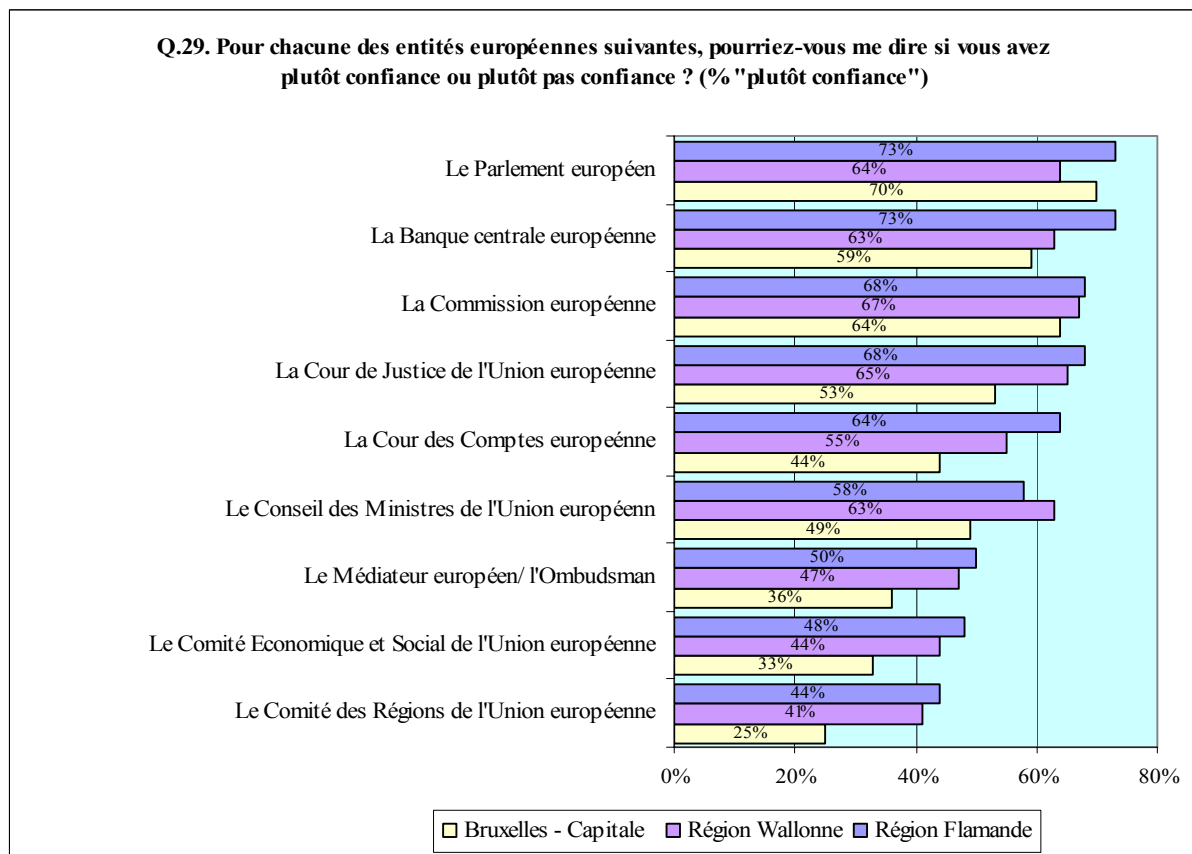
¹⁴ Q.44. a) Dans l'ensemble, êtes-vous très satisfait(e), plutôt satisfait(e), plutôt pas satisfait(e), ou pas du tout satisfait(e) du fonctionnement de la démocratie en Belgique ?

Les Belges manifestent une grande confiance à l'Union européenne (63%), mais aussi à ses institutions,¹⁵ principalement le Parlement européen (70%) et la Commission européenne (68%). Ces deux institutions reçoivent en Belgique un soutien supérieur à la moyenne européenne. En outre, la confiance qu'accordent les Belges aux institutions européennes est en hausse depuis la vague d'enquête précédente: +6% pour le Parlement européen et +5% pour la Commission européenne, notamment.



Les Flamands ont plus confiance dans les institutions européennes que les Wallons et les Bruxellois. D'une manière générale, ces derniers accordent moins facilement leur confiance aux institutions, à l'exception du Parlement européen.

¹⁵ Q.29. Pour chacune des entités européennes suivantes, pourriez-vous me dire si vous avez plutôt confiance ou plutôt pas confiance en elle ? Le Parlement européen/ La Commission européenne/ Le Conseil des Ministres de l'Union européenne/ La Cour de Justice de l'Union européenne/ Le Médiateur européen, l'Ombudsman/ La Banque centrale européenne/ La Cour des Comptes européenne/ Le Comité des Régions de l'Union européenne/ Le Comité Economique et Social de l'Union européenne

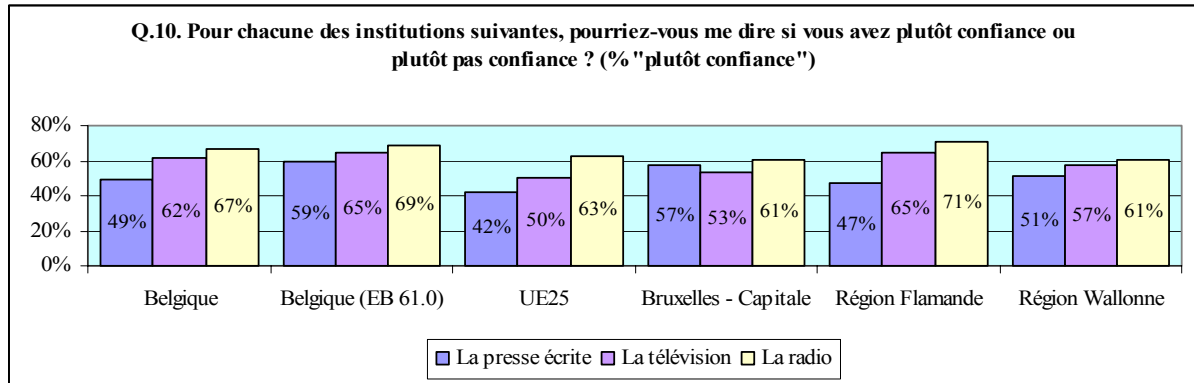


Enfin, les Belges (70%) sont davantage satisfaits du fonctionnement de la démocratie dans l'Union européenne que lors du précédent Eurobaromètre (+12%). Parmi eux, les Wallons (74%) et les Flamands (70%) sont les plus satisfaits.¹⁶

4.4. Les médias

¹⁶ Q.44. b) Dans l'ensemble, êtes-vous très satisfait(e), plutôt satisfait(e), plutôt pas satisfait(e), ou pas du tout satisfait(e) du fonctionnement de la démocratie dans l'Union européenne ?

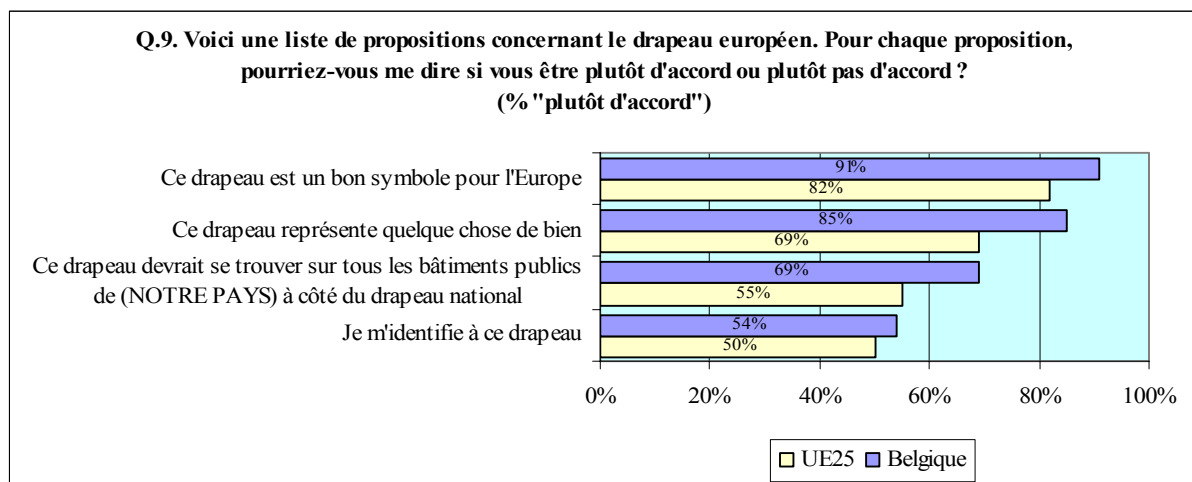
Les Belges ont confiance en les médias, à savoir la radio (67%), la télévision (62%) et la presse écrite (49%). Cependant, au cours des six derniers mois, leur confiance a faibli, principalement à l'égard de la presse écrite (-10%).



5. Identité nationale et sentiment d'appartenance à l'Union européenne

5.1. Identification des Belges au drapeau européen

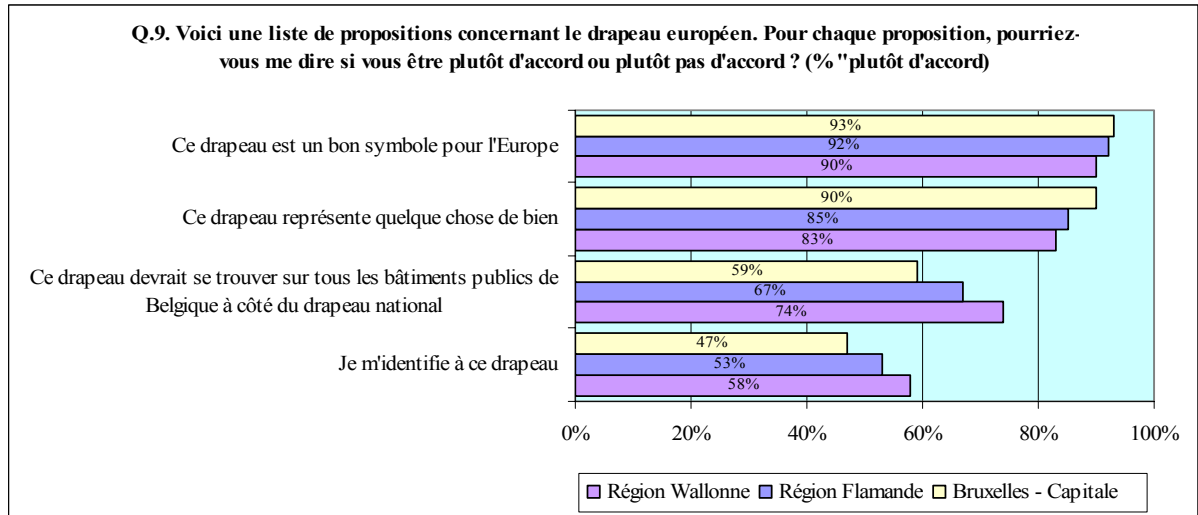
Les Belges ont confiance en l'Union européenne et ses institutions, mais dans quelle mesure se sentent-ils européens ? L'Eurobaromètre 62.0 s'est penché sur cette question. Dans un premier temps, on a présenté aux personnes sondées le drapeau européen, symbole de l'Union européenne et, dans un sens plus large, de l'unité et de l'identité de l'Europe. 97% des Belges ont réagi en disant qu'ils avaient déjà vu ce symbole et connaissaient sa signification.¹⁷ Parmi eux, 54% s'identifiaient à ce symbole.¹⁸



¹⁷ Q.8. a) Avez-vous déjà vu ce symbole? (MONTRER LE DRAPEAU EUROPEEN) b) Pouvez-vous me dire ce qu'il représente ? Oui, l'Europe, l'Union européenne, la Communauté, le Marché commun, le Conseil de l'Europe, etc./ Oui, autre chose/ Non/ NSP

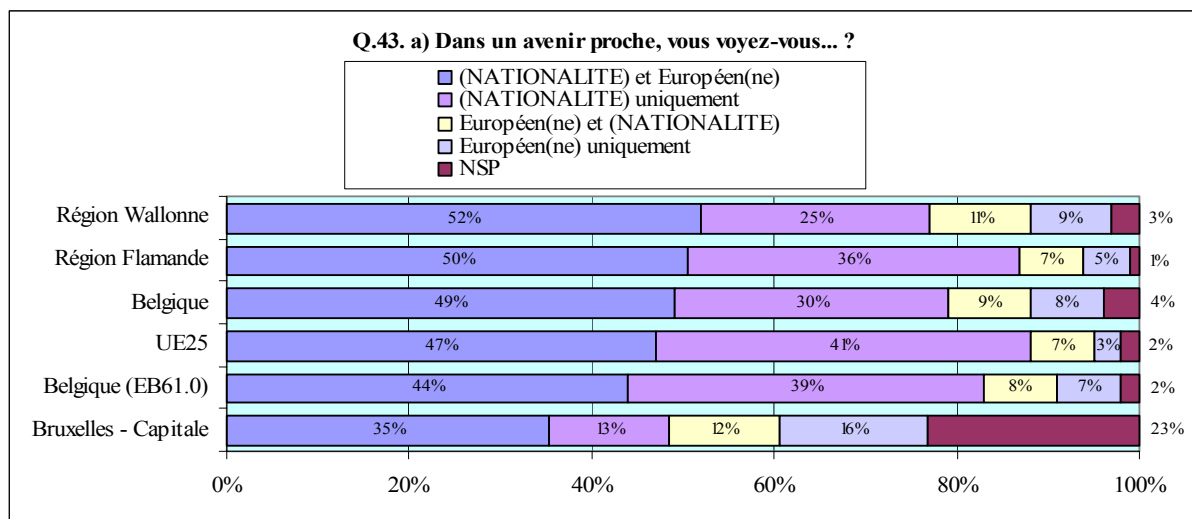
¹⁸ Q.9. Ce symbole est le drapeau européen. Voici une liste de propositions concernant le drapeau européen. J'aimerais connaître votre opinion sur chacune d'elles. Pour chaque proposition, pourriez-vous me dire si vous êtes plutôt d'accord ou plutôt pas d'accord ? Ce drapeau est un bon symbole pour l'Europe/ Ce drapeau représente quelque chose de bien/ Je m'identifie à ce drapeau/ Ce drapeau devrait se trouver sur tous les bâtiments publics de (NOTRE PAYS) à côté du drapeau national

Au niveau régional, les Wallons s'identifient plus facilement au drapeau européen (58%) et sont davantage enclins à penser que ce drapeau devrait figurer sur tous les bâtiments publics, à côté du drapeau national (74%).



5.2. Etre Belge et/ ou Européen

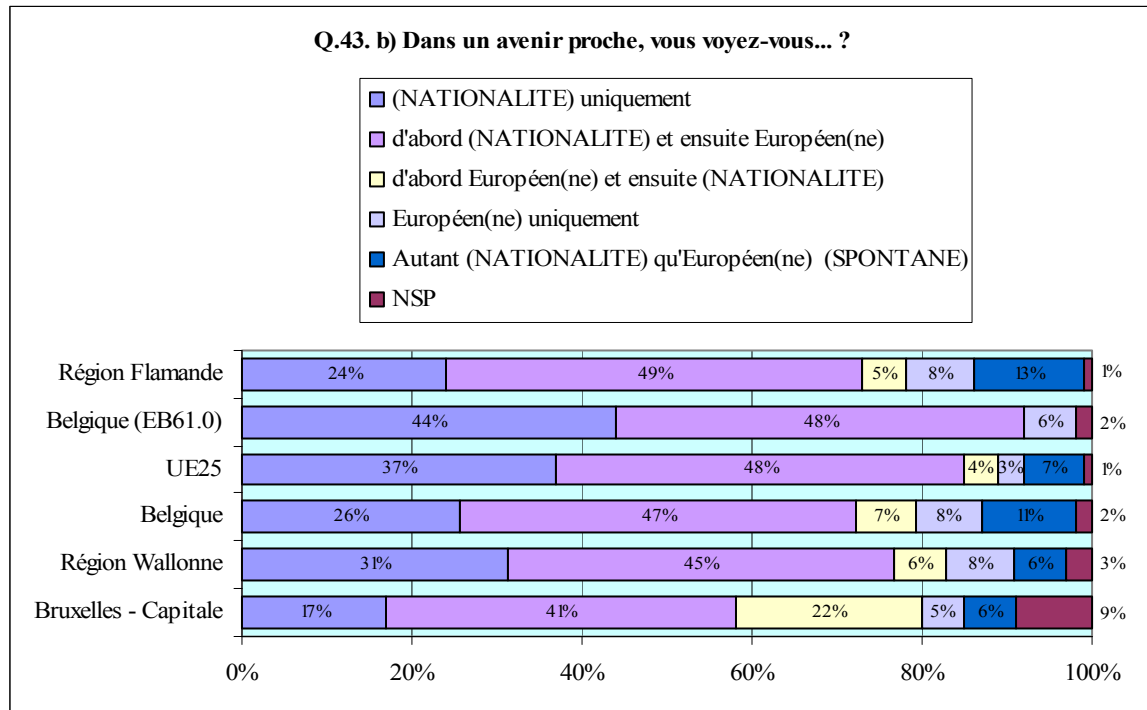
Dans un second temps, on a demandé aux Belges comment ils se voyaient dans un avenir proche : Belges et/ ou Européens. Cette question a été posée dans des termes légèrement différents à deux groupes de personnes distincts: la question Q.43. a) à 526 personnes et la question Q.43. b) à 448 personnes.¹⁹ D'après les réponses à la question Q.43. a), 49% des Belges se voient « Belges et Européens » dans un avenir proche. Cependant, 30% des Belges se voient plutôt « uniquement Belges ». Les Wallons (52%) et les Flamands (49%) se sentent davantage « Belges et Européens » que les Bruxellois (35%). En fait, les Bruxellois ont des opinions très partagées au sujet de leur identité nationale et de leur appartenance à l'Union européenne : 23% ne peuvent se prononcer, 16% se sentent « Européens uniquement », 12% « Européen(ne) et (NATIONALITE) », 13% « (NATIONALITE) uniquement » et 35% « (NATIONALITE) et Européen(ne) ».



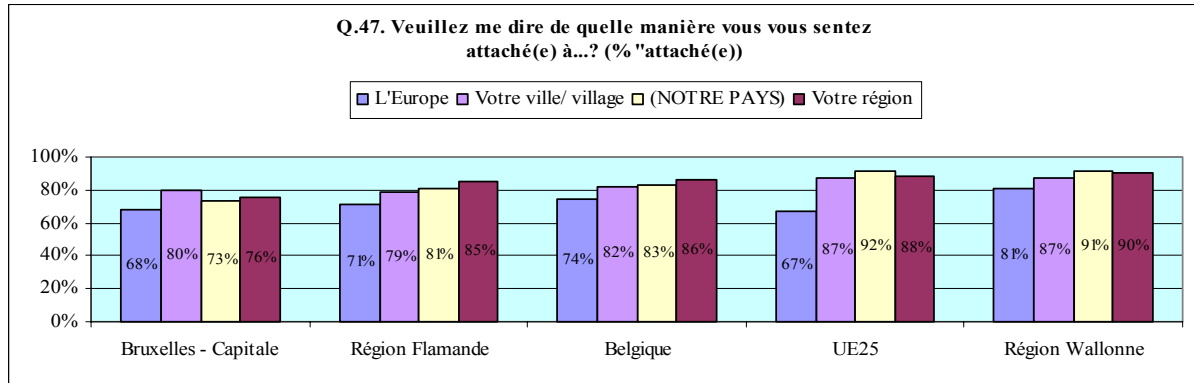
¹⁹ Q.43. a) Dans un avenir proche, vous voyez-vous... ? (NATIONALITE) uniquement/ (NATIONALITE) et Européen(ne)/ Européen(ne) et (NATIONALITE)/ Européen(ne) uniquement/ NSP

Q.43. b) Dans un avenir proche, vous voyez-vous... ? (NATIONALITE) uniquement/ d'abord (NATIONALITE) et ensuite Européen(ne)/ d'abord Européen(ne) et ensuite (NATIONALITE)/ Européen(ne) uniquement/ Autant (NATIONALITE) qu'Européen(ne)/ NSP

D'après les réponses à la question Q.43. b), 47% des Belges se voient « d'abord Belges et ensuite Européens » et 26% se voient « Belges uniquement » dans un avenir proche. Au niveau régional, 49% des Flamands, 45% des Wallons et 41% des Bruxellois se sentent « d'abord Belges et ensuite Européens ». Les Bruxellois (22%) disent plus facilement être « d'abord Européens et ensuite Belges ».



Les Belges sont fiers de leur nationalité (82%)²⁰ et d'être européens (79%).²¹ Du point de vue de l'enracinement géographique, les Belges sont très attachés à leur région (86%), mais aussi à leur pays (83%), à leur ville ou village (82%) et à l'Europe (74%). L'attachement des Belges à l'Europe est supérieur à la moyenne européenne.²²



²⁰ Q.45. Diriez-vous que vous êtes très fier/ fière, assez fier/ fière, assez peu fier/ fière, pas du tout fier/ fière d'être (NATIONALITE) ?

²¹ Q.46. Et diriez-vous que vous êtes très fier/ fière, assez fier/ fière, assez peu fier/ fière, pas du tout fier/ fière d'être Européen(ne) ?

²² Q.47. Les gens peuvent se sentir attachés à des degrés divers à leur ville ou village, à leur région, à leur pays ou à l'Europe. Veuillez me dire de quelle manière vous vous sentez attaché(e) à a) votre ville/ village ? b) votre région ? c) (NOTRE PAYS) ? d) l'Europe ?

6. Conclusion

➤ Les Belges (68%) montrent un regain d'intérêt pour la politique depuis l'été dernier (+8%), même si celui-ci reste moins prononcé que la moyenne européenne (72%). De plus, les Belges (53%) se disent plus attachés à leurs opinions qu'auparavant (+7%).

➤ D'une manière générale, les Belges (91%) sont satisfaits de la vie qu'ils mènent. D'après 43% d'entre eux, leur situation s'est améliorée au cours des cinq dernières années. Dans un avenir proche, ils sont plutôt enclins à penser que leur vie en général (53%), la situation financière de leur ménage (61%) ou leur situation professionnelle (66%) ne changera pas. Ils s'attendent également à ce que leur situation personnelle reste stable pendant les cinq prochaines années (50%).

➤ La principale préoccupation des Belges est le chômage (55%). Parmi les autres problèmes auxquels la Belgique doit faire face, les Belges identifient aussi : la situation économique (26%), l'insécurité (23%), l'immigration (17%), les retraites (16%), l'inflation (15%) et les impôts (11%). Pessimistes, les Belges pensent que le marché de l'emploi (62%) et la situation économique (52%) se dégraderont au cours des douze prochains mois.

➤ Les institutions politiques nationales, à savoir le Parlement belge (73%), le gouvernement belge (57%) ou les partis politiques belges (49%), n'inspirent pas la confiance des Belges. Ceux-ci ont plus confiance dans les institutions européennes telles que le Parlement européen (70%) ou la Commission européenne (68%). Le soutien des Belges aux institutions européennes a progressé depuis l'été dernier : +6% pour le Parlement européen et +5% pour la Commission européenne. En dépit de ces leurs attitudes partagées à l'égard des institutions nationales et européennes, 70% des Belges se déclarent satisfaits du fonctionnement de la démocratie à la fois en Belgique et au niveau de l'Union européenne.

➤ Les institutions en lesquelles les Belges ont le plus confiance sont les associations caritatives (76%). Les Belges ont également confiance en les médias, à savoir la radio (67%), la télévision (62%) et la presse écrite (49%). Cependant, au cours des six derniers mois, leur confiance a faibli, principalement à l'égard de la presse écrite (-10%).

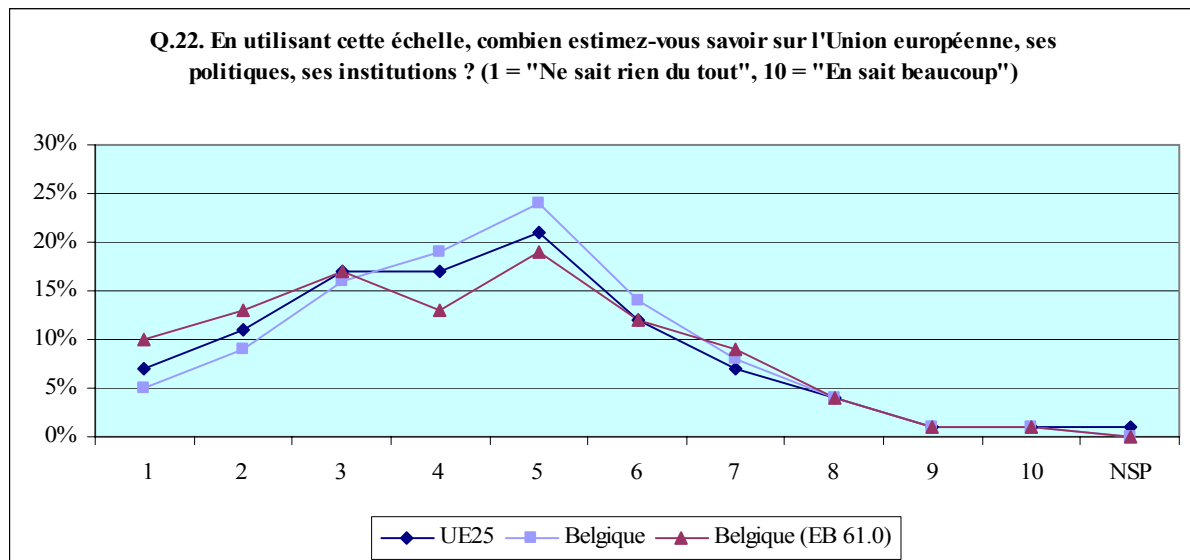
➤ Dans un avenir proche, plus de 40% des Belges se voient plutôt « Belges et Européens » (49%), ou, en d'autres termes, « d'abord Belges et ensuite Européens » (47%). Plus d'un Belge sur quatre se voit « uniquement Belge ». Du point de vue de l'enracinement géographique, 83% des Belges se disent attachés à la Belgique et 74% à l'Europe.

CHAPITRE II. L'UNION EUROPÉENNE AUX YEUX DES BELGES

1. Connaissance de l'Union européenne, de ses politiques et des ses institutions

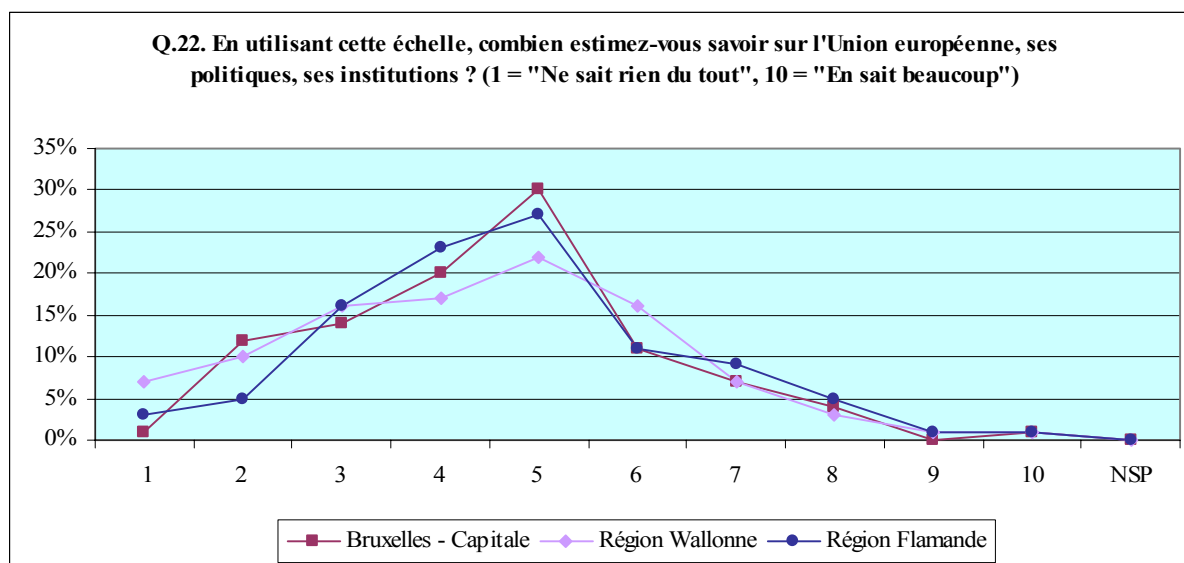
1.1. Connaissance générale

L'objectif des questions qui suivent est d'évaluer la connaissance de l'Union européenne que les Belges ont ou estiment avoir. Lorsqu'on les interroge sur l'étendue de leur connaissance de l'Union européenne, de ses politiques et de ses institutions, les Belges situent cette connaissance en moyenne à 4,58 sur une échelle allant de 1, c'est-à-dire « ne sait rien du tout », à 10, c'est-à-dire « en sait beaucoup ». Depuis l'été dernier, cet indice moyen a progressé de 4,2 à 4,58. A l'échelle européenne, cet indice est de 4,25.²³

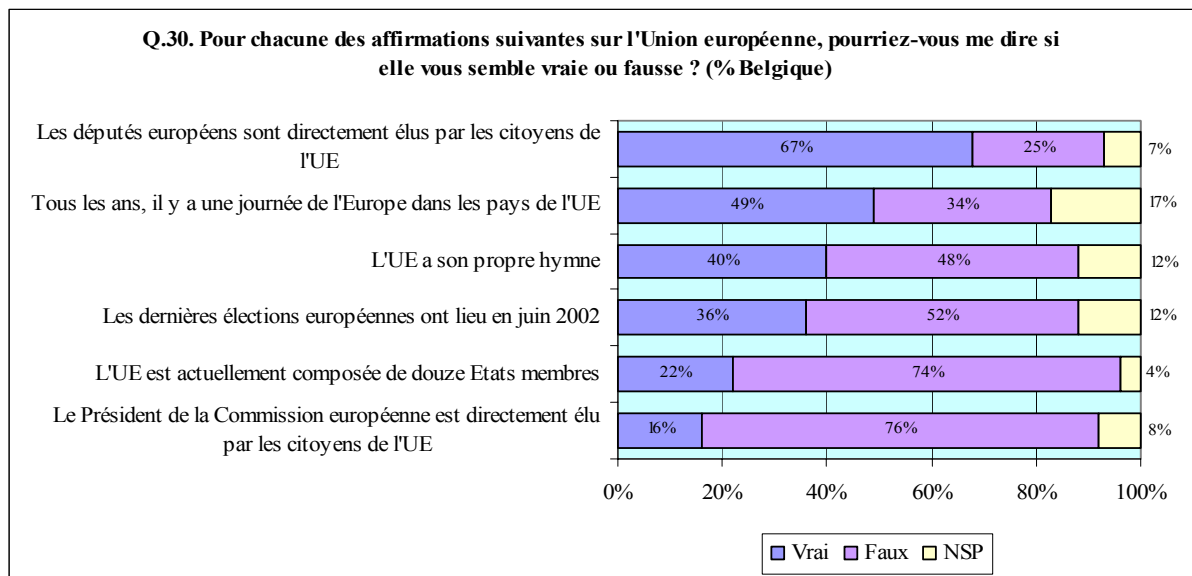


²³ Q.22. En utilisant cette échelle, combien estimez-vous en savoir sur l'Union européenne, ses politiques, ses institutions ? (1 = « Ne sait rien du tout », 10 = « En sait beaucoup »)

Les Flamands, les Bruxellois et les Wallons situent leur connaissance de l'Union européenne, de ses politiques et de ses institutions à, respectivement 4,76 ; 4,6 et 4,41 sur une échelle de 1 à 10.

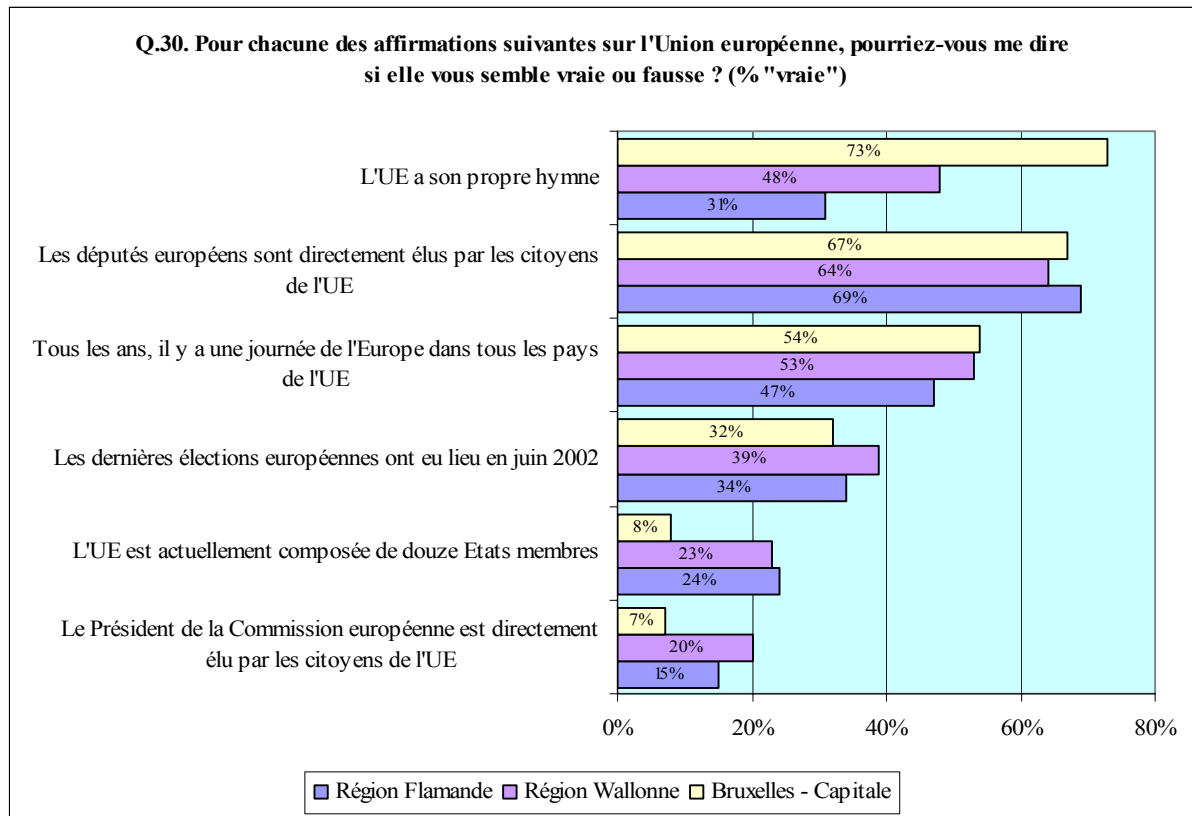


Après avoir demandé aux Belges d'évaluer leur propre connaissance de l'Union européenne, les enquêteurs ont testé leur connaissance réelle au moyen d'une série de propositions à valider ou à rejeter. Ainsi, les Belges ont rejeté les affirmations selon lesquelles : le Président de la Commission européenne est directement élu par les citoyens de l'Union européenne (76%) ; l'Union européenne compte actuellement douze Etats membres (74%) ; les dernières élections européennes ont eu lieu en juin 2002 (52%). Par contre, les Belges soutiennent que les députés européens sont directement élus par les citoyens de l'Union européenne (67%). Les Belges sont plus partagés quant à l'existence d'un hymne européen et à une journée de l'Europe.²⁴



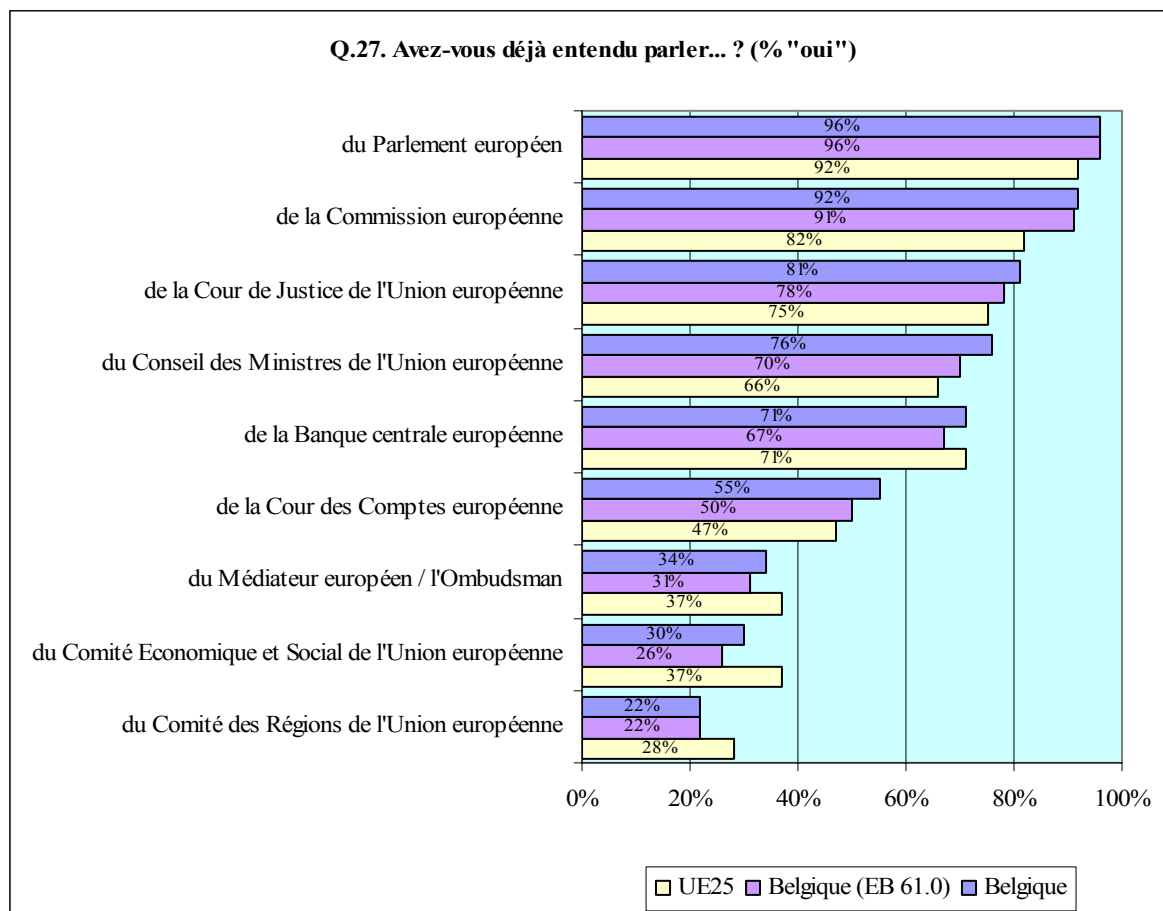
²⁴ Q.30. Pour chacune des affirmations suivantes sur l'Union européenne, pourriez-vous me dire si elle vous semble vraie ou fausse ? L'Union européenne est actuellement composée de douze Etats membres/ Les députés européens sont directement élus par les citoyens de l'Union européenne/ Le Président de la Commission européenne est directement élu par les citoyens de l'Union européenne/ L'Union européenne a son propre hymne/ Tous les ans, il y a une journée de l'Europe dans les pays de l'Union européenne/ Les dernières élections européennes ont eu lieu en juin 2002

Les Bruxellois (73%) sont plus nombreux que les Flamands (48%) et les Wallons (31%) à savoir que l'Union européenne a son propre hymne. Les Bruxellois sont également mieux informés quant au nombre d'Etats membres de l'Union européenne et aux modalités de nomination du Président de la Commission européenne.



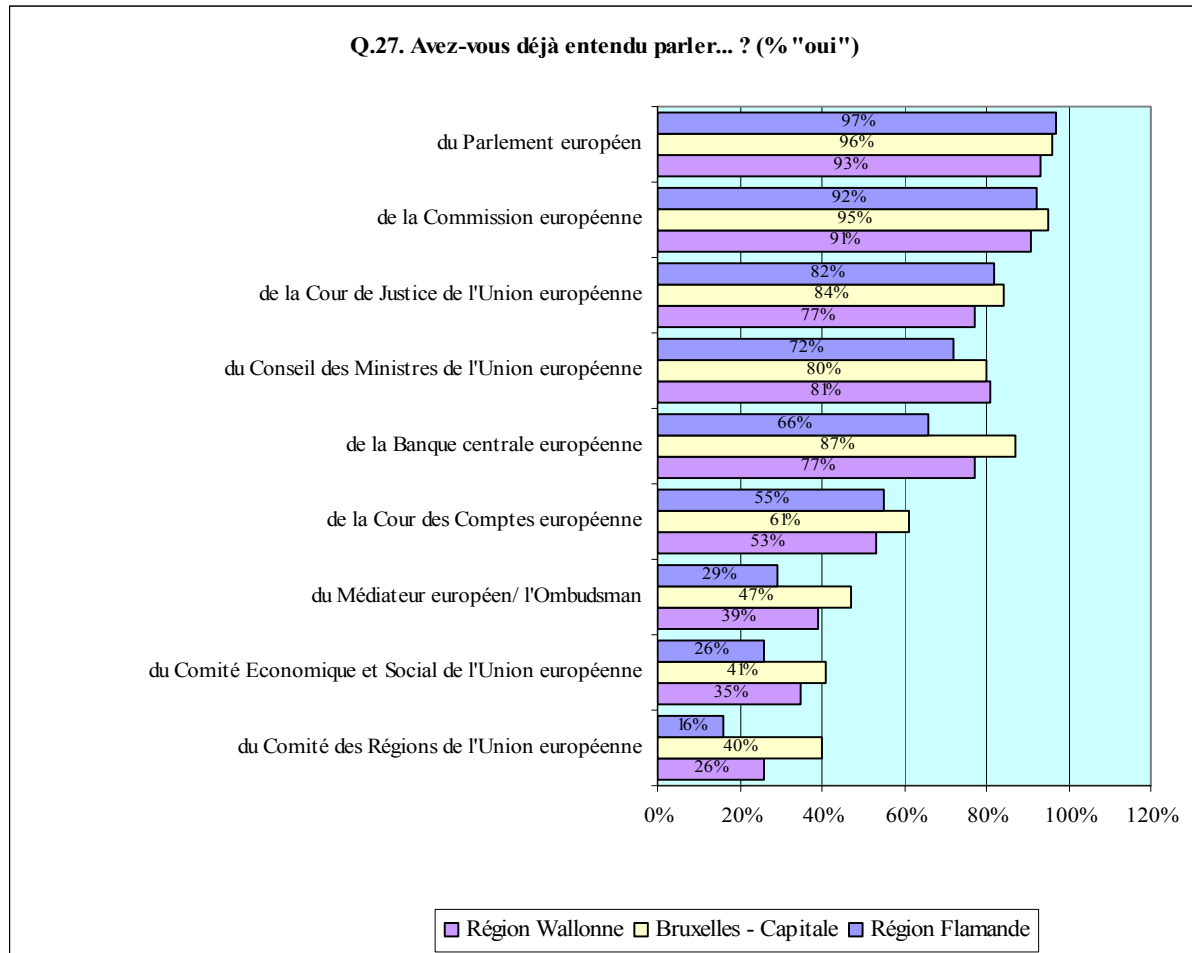
1.2. Connaissance des institutions

Les Belges sont familiarisés avec la plupart des institutions européennes. Les institutions dont ils ont le plus entendu parler sont le Parlement européen (96%) et la Commission européenne (92%). Une majorité de Belges ont également entendu parler de la Cour de Justice (81%), du Conseil des Ministres (76%), de la Banque centrale (71%) et de la Cour des Comptes (55%). Le Médiateur européen (34%), le Comité Economique et Social (30%) et le Comité des Régions (22%) trouvent moins d'écho auprès des Belges.²⁵



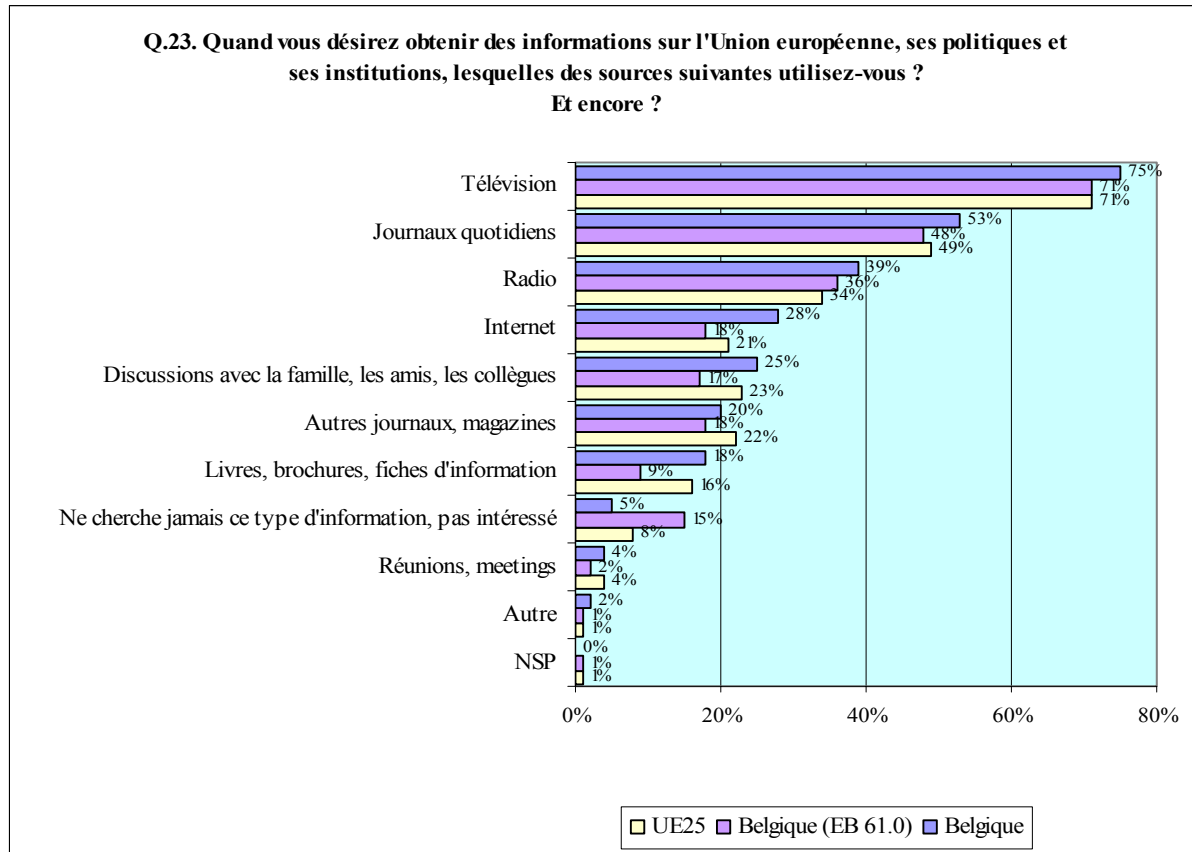
²⁵ Q.27. Avez-vous déjà entendu parler du Parlement européen/ de la Commission européenne/ du Conseil des Ministres de l'Union européenne/ de la Cour de Justice de l'Union européenne/ du Médiateur européen / l'Ombudsman/ de la Banque centrale européenne/ de la Cour des Comptes européenne/ du Comité des Régions de l'Union européenne/ du Comité Economique et Social de l'Union européenne ?

Les Bruxellois sont les Belges qui entendent le plus parler des institutions européennes. Ils sont, notamment, davantage familiarisés avec le Médiateur européen (47%), le Comité Economique et Social (41%) et le Comité des Régions (40%).



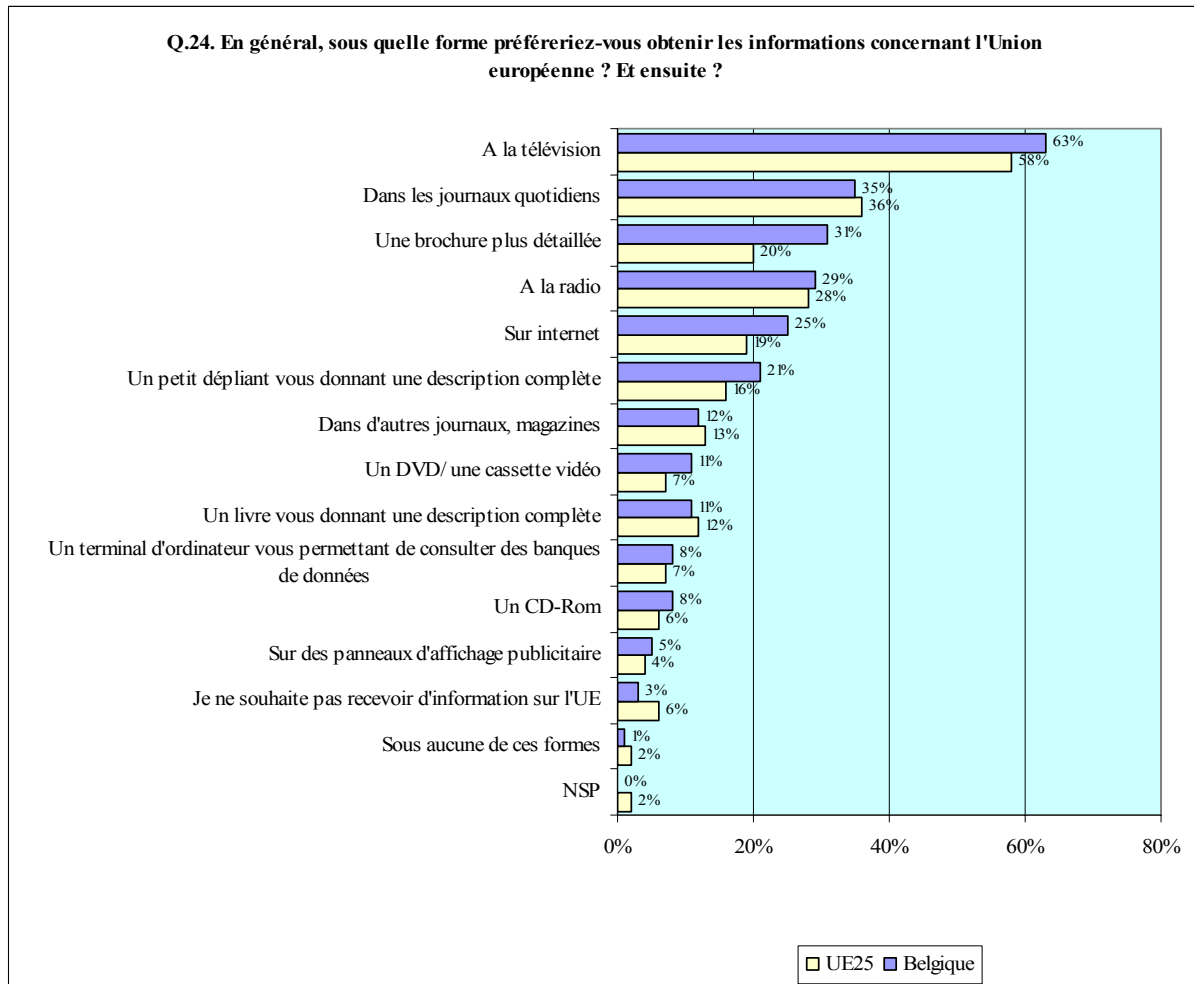
1.3. Sources d'information sur l'Union européenne

Quand ils désirent obtenir des informations sur l'Union européenne, ses politiques et ses institutions, les Belges regardent la télévision (75%), lisent les journaux quotidiens (53%), écoutent la radio (39%), se connectent à Internet (28%) ou discutent avec leur entourage (25%). L'été dernier, 15% des Belges disaient ne jamais chercher ce type d'informations. Ce pourcentage a reculé de 10%.²⁶



²⁶ Q.23. Quand vous désirez obtenir des informations sur l'Union européenne, ses politiques et ses institutions, lesquelles des sources suivantes utilisez-vous ? Et encore ? Réunions, meetings/ Discussions avec la famille, les amis, les collègues/ Journaux quotidiens/ Autres journaux, magazines/ Télévision/ Radio/ Internet/ Livres, brochures, fiches d'information/ Autre/ Ne cherche jamais ce type d'information, pas intéressé(e)/ NSP

La source d'information préférée des Belges est la télévision (63%). Les journaux quotidiens (35%), les brochures détaillées (31%), la radio (29%) ou bien encore Internet (25%) sont également des sources d'information appréciées.²⁷ En relation avec le point I.4.4. ici plus haut, nous remarquerons que le média préféré des Belges, la télévision, n'est pas celui en lequel ils ont le plus confiance.²⁸

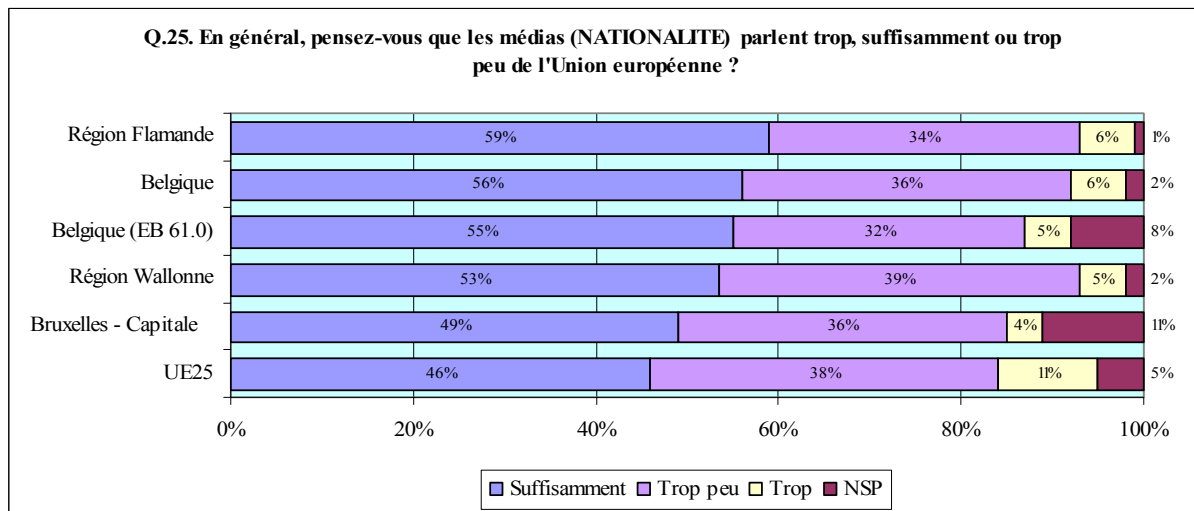


²⁷ Q.24. En général, sous quelle forme préféreriez-vous obtenir des informations concernant l'Union européenne ? Et ensuite ? Un petit dépliant vous donnant juste un aperçu/ Une brochure plus détaillée/ Un livre vous donnant une description complète/ Un DVD / une cassette vidéo/ Sur Internet/ Un CD-Rom/ Un terminal d'ordinateur vous permettant de consulter des banques de données/ A la télévision/ A la radio/ Dans les journaux quotidiens/ Dans d'autres journaux, magazines/ Sur des panneaux d'affichage publicitaire/ Je ne souhaite pas recevoir d'information sur l'Union européenne/ Sous aucune de ces formes/ NSP

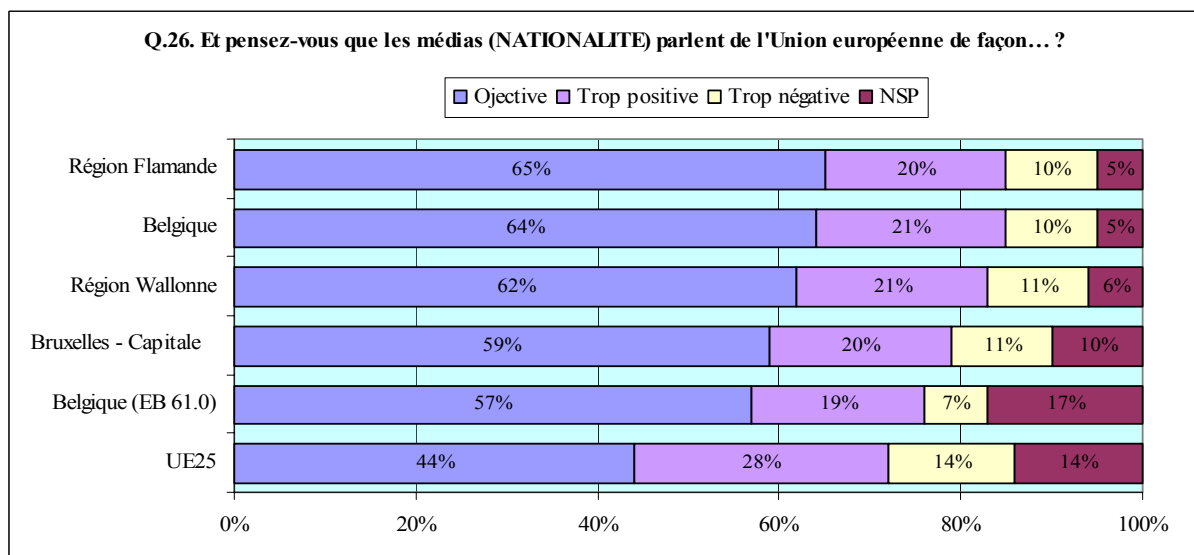
²⁸ Voir page 23.

1.4. La place de l'Union européenne dans les médias

Les Belges (56%) sont plutôt satisfaits de la place accordée à l'Union européenne par les médias belges. 36% des Belges estiment cependant que les médias belges ne parlent pas assez de l'Union européenne.²⁹



Une majorité de Belges (64%) considèrent que les médias belges sont objectifs lorsqu'ils traitent des sujets concernant l'Union européenne. 21% des Belges pensent néanmoins que les médias belges parlent de l'Union européenne en termes trop positifs.³⁰



²⁹ Q.25. En général, pensez-vous que les médias (NATIONALITE) parlent trop, suffisamment ou trop peu de l'Union européenne ?

³⁰ Q.26. Et pensez-vous que les médias (NATIONALITE) parlent de l'Union européenne de façon trop positive, de façon objective ou de façon trop négative ?

2. Image évoquée par l'Union européenne auprès des Belges

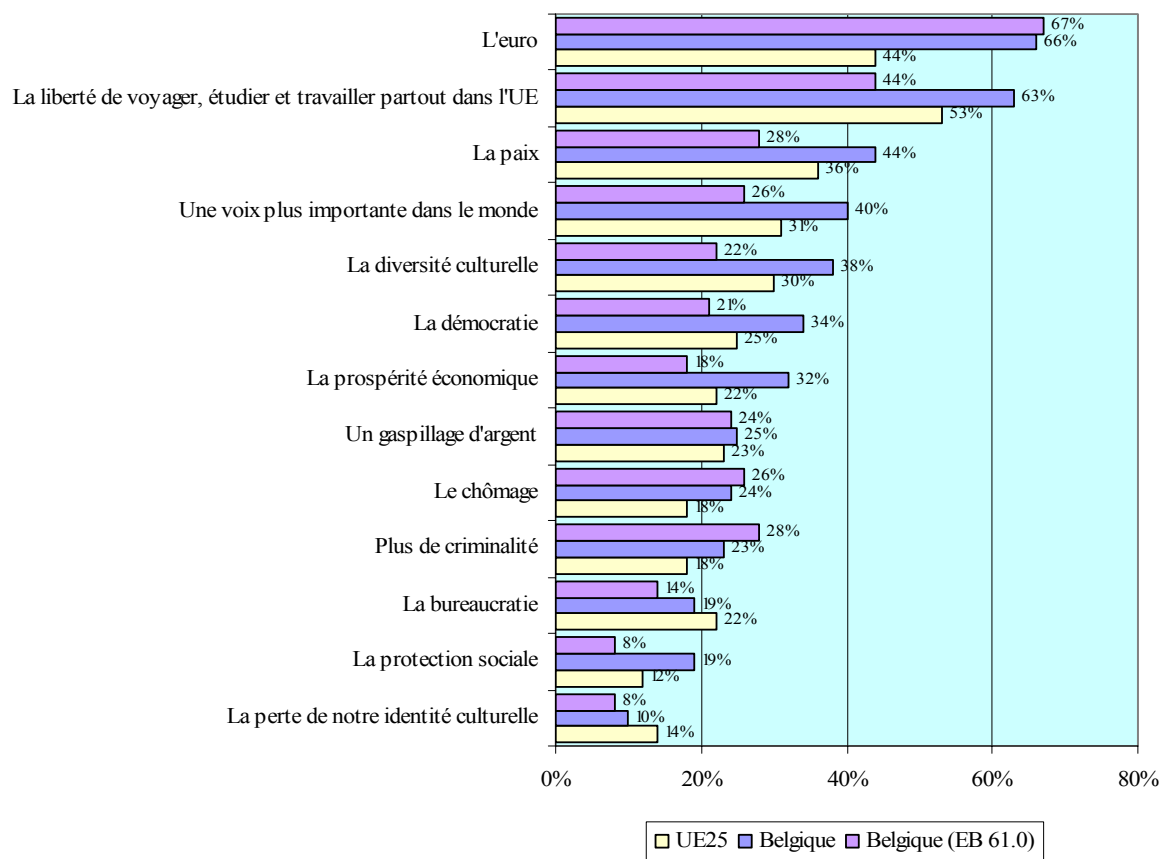
2.1. Ce que représente l'Union européenne pour les Belges

L'Union européenne évoque une image positive auprès de 59% des Belges et une image neutre auprès de 32% d'entre eux. Depuis l'été dernier, le pourcentage de Belges pour qui l'image de l'Union européenne est positive a augmenté de 8%. L'Union européenne bénéficie d'une image particulièrement positive parmi les Bruxellois (75%), dans les grandes villes (56%), chez les 15-24 ans (56%) et auprès des Belges dont le niveau d'études est élevé (56%).³¹

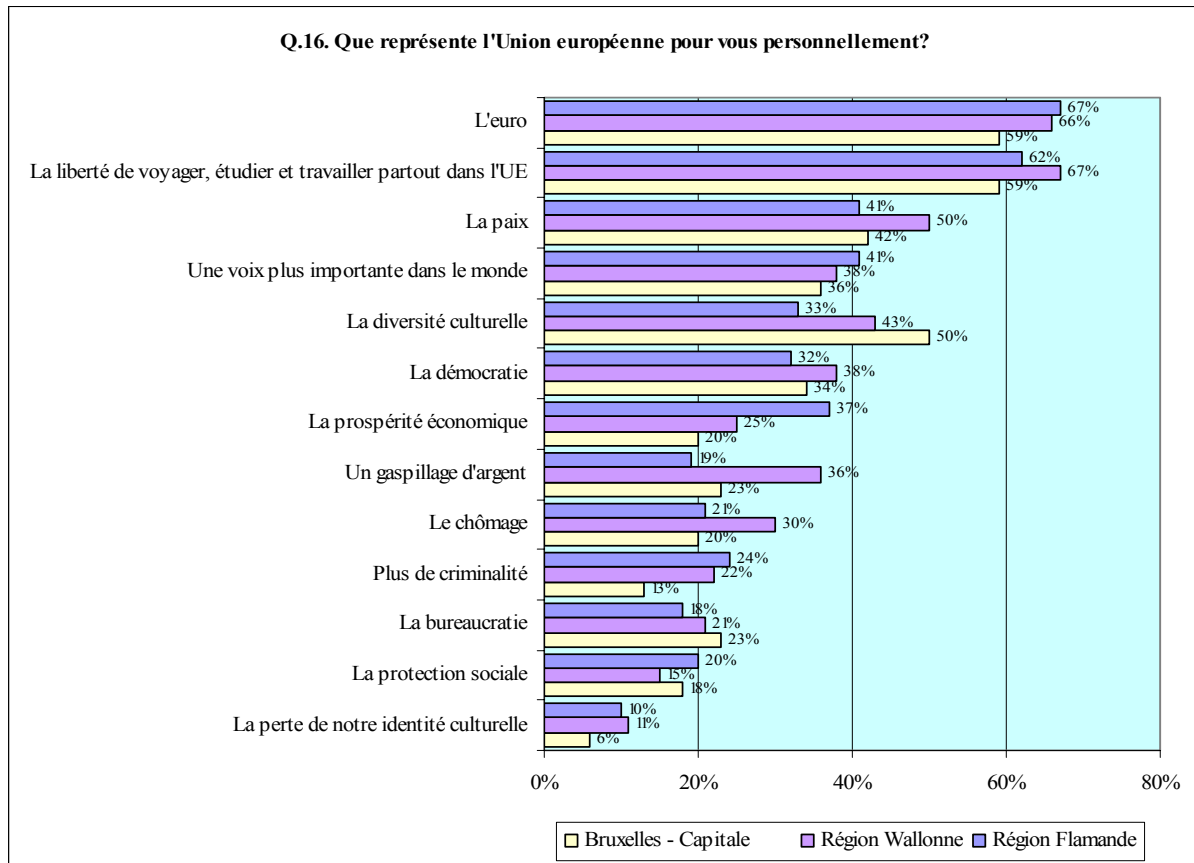
Pour les Belges, l'Union européenne représente avant tout l'euro (66%) ainsi que la liberté de voyager, d'étudier et de travailler partout en Europe (63%). Les Belges associent aussi l'Union européenne à : la paix (44%), une voix plus importante dans le monde (40%), la diversité culturelle (38%), la prospérité économique (32%), la démocratie (34%), la protection sociale (19%). Selon les Belges, un certain nombre de phénomènes négatifs découlent également de l'Union européenne : un gaspillage d'argent (25%), le chômage (24%), l'augmentation de la criminalité (23%), la bureaucratie (19%) et, enfin, la perte de l'identité culturelle (10%). Ces réponses recoupent celles de la question Q.21., traitée ci-dessous au point III.1.3. : parmi les principales craintes des Belges concernant la construction européenne se trouvent les délocalisations (83%) et la recrudescence du trafic de drogue et du crime organisé international (70%).

³¹ Q.13. En général, l'Union européenne évoque-t-elle pour vous une image très positive, assez positive, neutre, assez négative ou très négative ?

Q.16. Que représente l'Union européenne pour vous personnellement?



Pour les Bruxellois plus que pour les Wallons et les Flamands, l'Union européenne évoque la diversité culturelle (50%). Les Flamands soulignent que l'Union européenne représente pour eux la prospérité économique (37%). Les Wallons sont plus nombreux à associer l'Union européenne au chômage (30%) et à un gaspillage d'argent (36%).³²

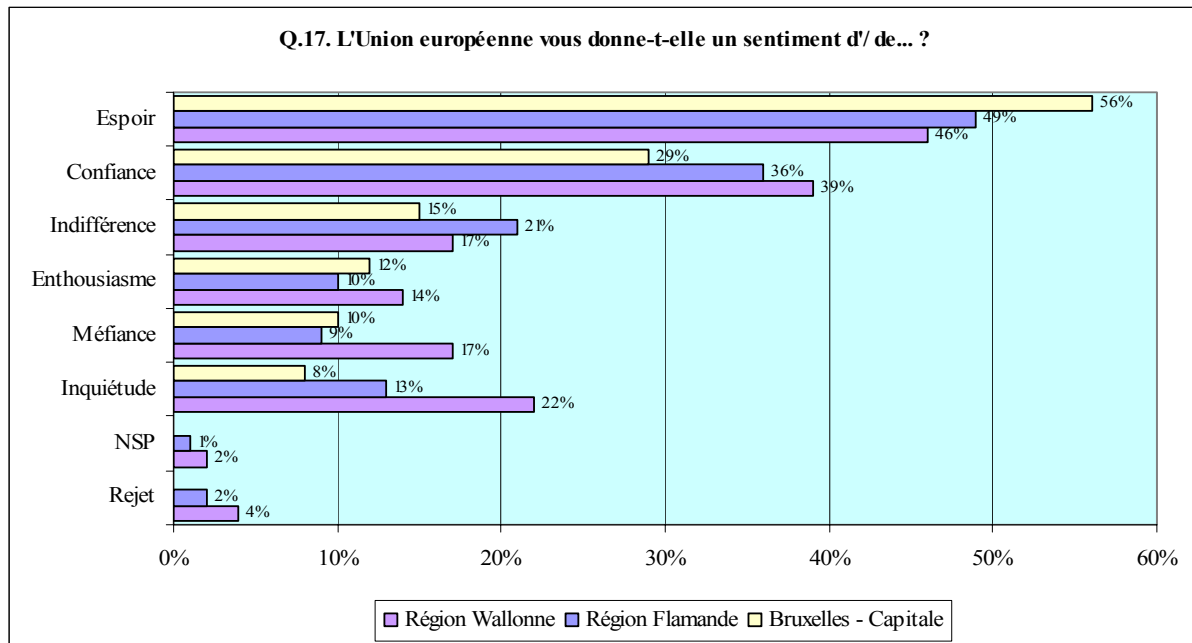


D'un point de vue sociodémographique, les 15-24 ans et les Belges dont le niveau d'études est élevé ont une représentation plus positive de l'Union européenne.

³² Q.16. Que représente l'Union européenne pour vous personnellement ? La paix/ La prospérité économique/ La démocratie/ La protection sociale/ La liberté de voyager, étudier et travailler partout dans l'Union européenne/ La diversité culturelle/ Une voix plus importante dans le monde/ L'euro/ Le chômage/ La bureaucratie/ Un gaspillage d'argent/ La perte de notre identité culturelle/ Plus de criminalité/ Pas assez de contrôles aux frontières extérieures/ Autre/ NSP

2.2. Les sentiments que l'Union européenne inspire aux Belges

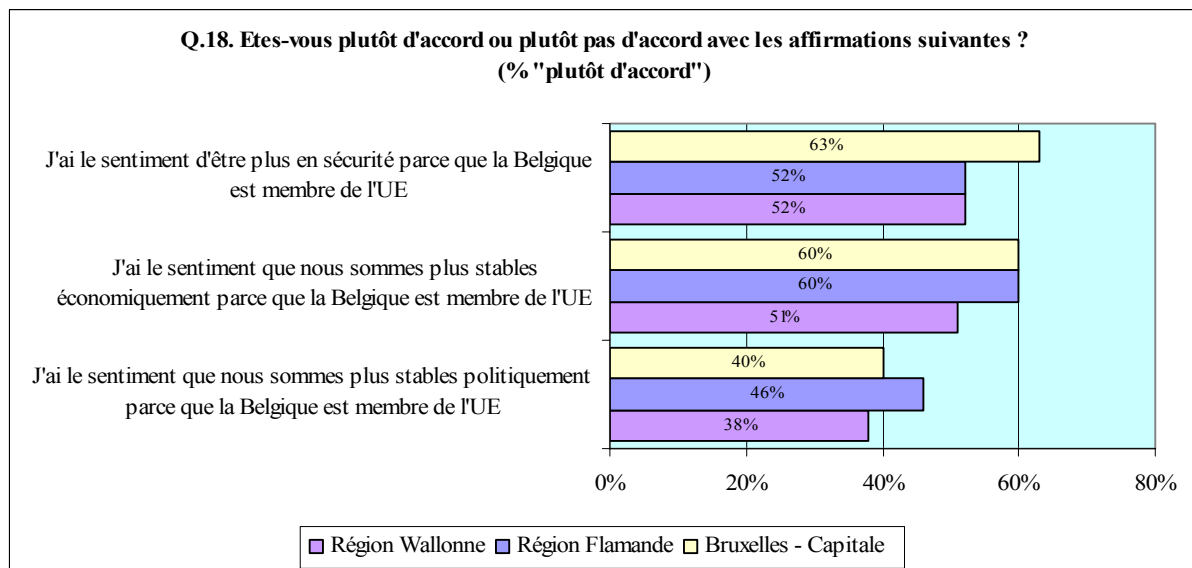
L'Union européenne donne aux Belges des sentiments d'espoir (49%) et de confiance (37%). Au niveau régional, les Bruxellois (56%) fondent plus d'espoir en l'Union européenne que les Flamands (49%) et les Wallons (46%). Les Wallons éprouvent plus d'inquiétude (22%) et de méfiance (17%) en ce qui concerne l'Union européenne que les Flamands et les Bruxellois.³³



³³ Q.17. L'Union européenne vous donne-t-elle un sentiment d'/ de... ? Enthousiasme/ Espoir/ Confiance/ Indifférence/ Inquiétude/ Méfiance/ Rejet/ NSP

2.3. Bénéfice perçu de l'appartenance de la Belgique à l'Union européenne

Une majorité des Belges estiment que l'appartenance à l'Union européenne est une bonne chose (73%) et que la Belgique en bénéficie (72%). Cette opinion est surtout répandue à Bruxelles, mais aussi dans les grandes villes en général, parmi les 15-24 ans et les Belges ayant fait de longues études.³⁴ Plus précisément, les Belges ont le sentiment d'être plus en sécurité (53%) parce que la Belgique est membre de l'Union européenne, mais aussi que le pays est de ce fait plus stable économiquement (44%) et politiquement (43%). Les Bruxellois (63%) mettent l'accent sur la sécurité apportée par l'appartenance à l'Union européenne, tandis que les Flamands soulignent que la stabilité politique du pays est de ce fait renforcée (46%). D'un point de vue sociodémographique, les Belges âgés de 15 à 24 ans, disposant d'un niveau d'études élevé et résidant dans de grandes villes perçoivent davantage les bénéfices de l'appartenance à l'Union européenne.³⁵

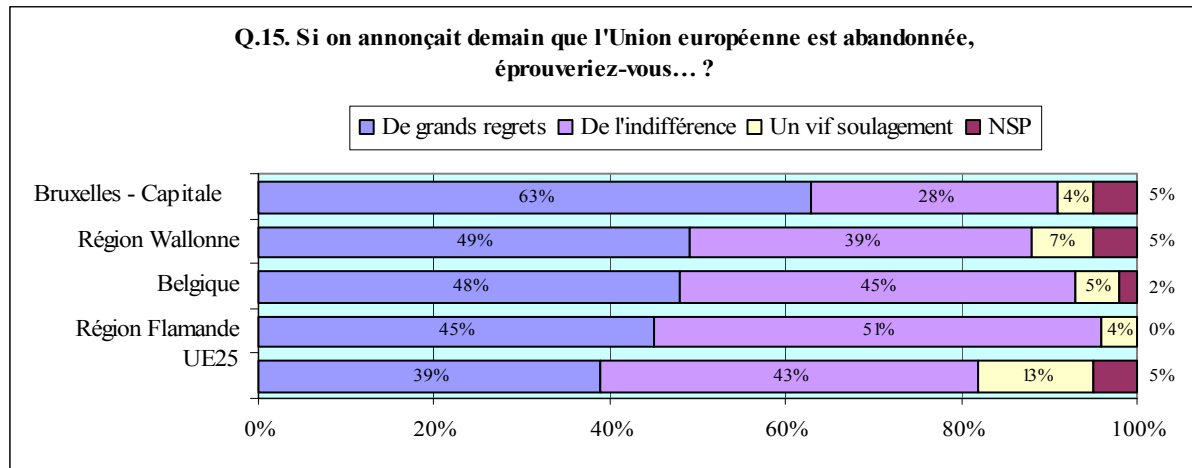


³⁴ Q.11.a. D'une façon générale, pensez-vous que le fait pour (NOTRE PAYS) de faire partie de l'Union européenne est ... ? Une bonne chose/ une mauvaise chose/ une chose ni bonne, ni mauvaise/ NSP

Q12. a) Tout bien considéré, estimez-vous que (NOTRE PAYS) a bénéficié ou non de son appartenance à l'Union européenne ? Bénéficié/ Pas bénéficié/ NSP

³⁵ Q.18. Etes-vous plutôt d'accord ou plutôt pas d'accord avec les affirmations suivantes ? J'ai le sentiment d'être plus en sécurité parce que (NOTRE PAYS) est membre de l'UE/ J'ai le sentiment que nous sommes plus stables économiquement parce que (NOTRE PAYS) est membre de l'UE/ J'ai le sentiment que nous sommes plus stables politiquement parce que (NOTRE PAYS) est membre de l'UE/ Ma voix compte dans l'UE/ Je comprends le fonctionnement de l'UE/ La voix de (NOTRE PAYS) compte dans l'UE/ (NOTRE PAYS) va avoir plus d'influence dans l'UE/ Ce sont les plus grands pays qui ont le plus de pouvoir dans l'UE/ (NOTRE PAYS) a plus d'influence dans l'UE actuellement qu'il y a dix ans

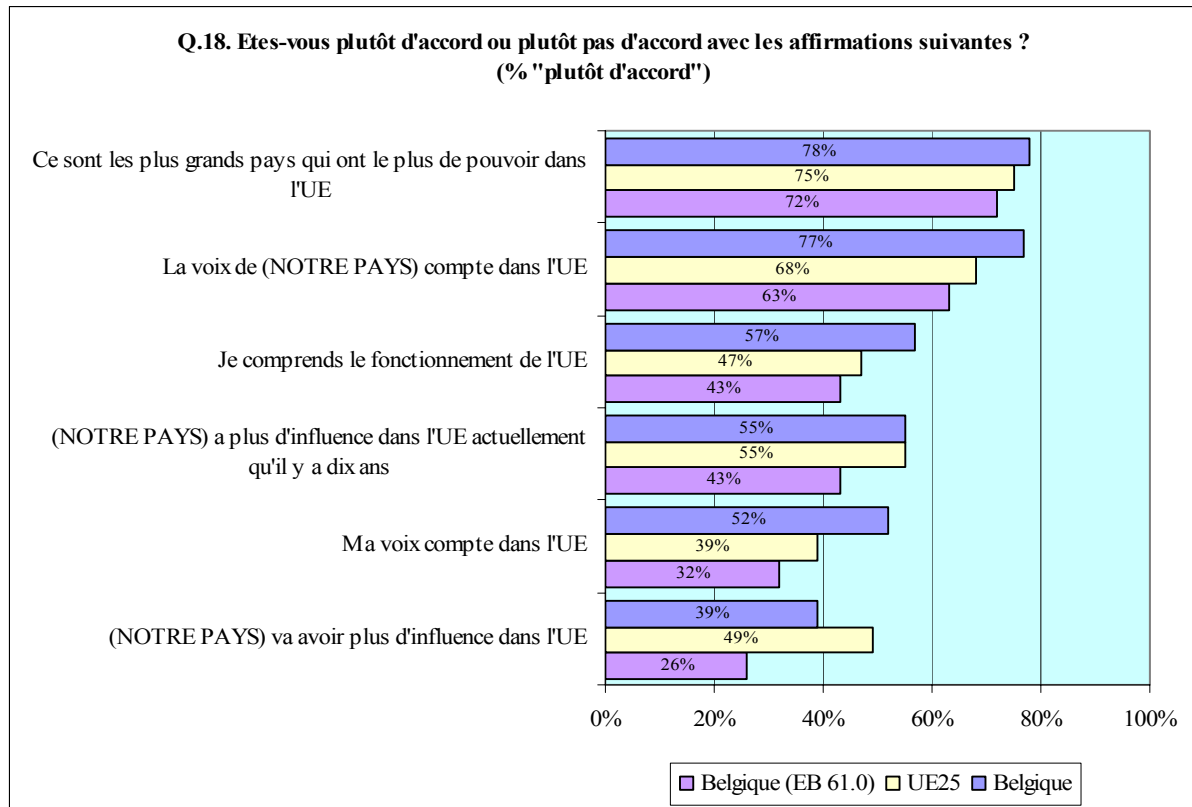
Si on annonçait demain que l'Union européenne est abandonnée, 48% des Belges éprouveraient de grands regrets et 45% de l'indifférence. Une majorité de Bruxellois (63%) seraient déçus par cet abandon.³⁶



³⁶ Q.15. Si on annonçait demain que l'Union européenne est abandonnée, éprouveriez-vous de grands regrets, de l'indifférence ou un vif soulagement ?

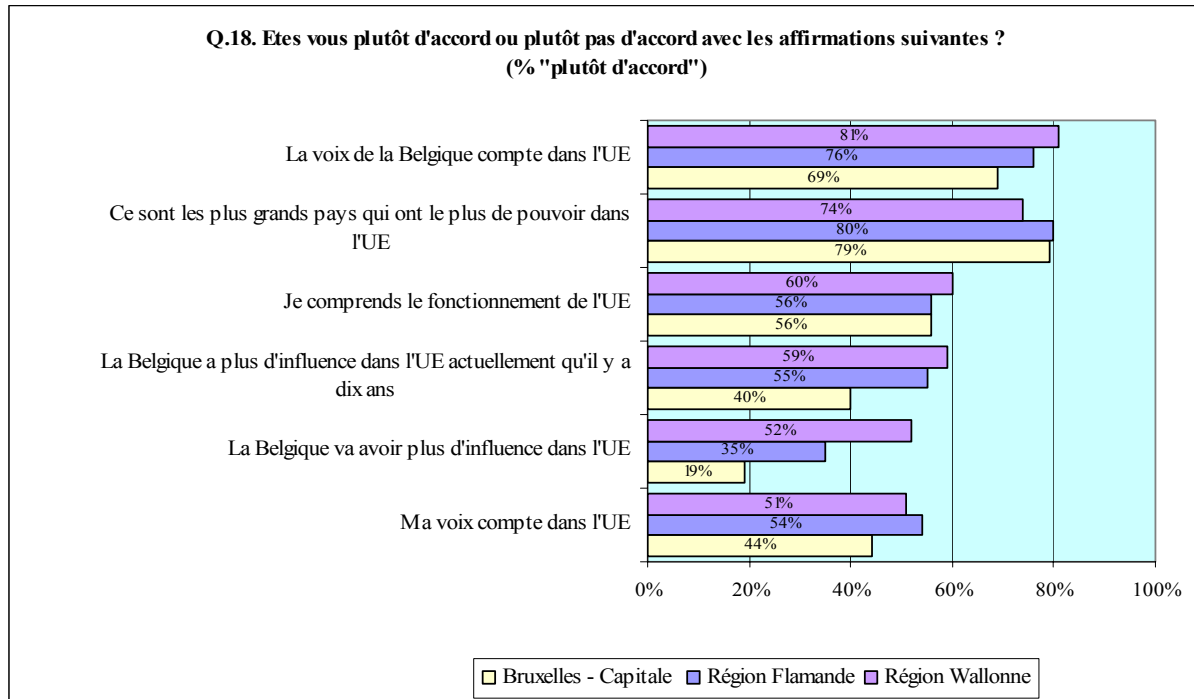
2.4. L'importance de la Belgique dans l'Union européenne

Bien qu'ils soient d'avis que les grands pays ont plus de pouvoir dans l'Union européenne (78%), les Belges estiment que la Belgique a une place de plus en plus importante au sein de l'Union européenne. Les Belges pensent que la voix de la Belgique (68%) et que leur voix individuelle (52%) comptent dans l'Union européenne. De plus, l'influence de la Belgique au sein de l'Union européenne se serait développée ces dix dernières années (55%) et devrait continuer à se renforcer (39%).³⁷



³⁷ Q.18. Etes-vous plutôt d'accord ou plutôt pas d'accord avec les affirmations suivantes ? J'ai le sentiment d'être plus en sécurité parce que (NOTRE PAYS) est membre de l'UE/ J'ai le sentiment que nous sommes plus stables économiquement parce que (NOTRE PAYS) est membre de l'UE/ J'ai le sentiment que nous sommes plus stables politiquement parce que (NOTRE PAYS) est membre de l'UE/ Ma voix compte dans l'UE/ Je comprends le fonctionnement de l'UE/ La voix de (NOTRE PAYS) compte dans l'UE/ (NOTRE PAYS) va avoir plus d'influence dans l'UE/ Ce sont les plus grands pays qui ont le plus de pouvoir dans l'UE/ (NOTRE PAYS) a plus d'influence dans l'UE actuellement qu'il y a dix ans

L'idée que la Belgique va avoir davantage d'influence dans l'Union européenne au cours des années à venir est principalement soutenue par les Wallons (50%). Les Flamands (35%) et les Bruxellois (19%) ont une position beaucoup plus mitigée à cet égard.

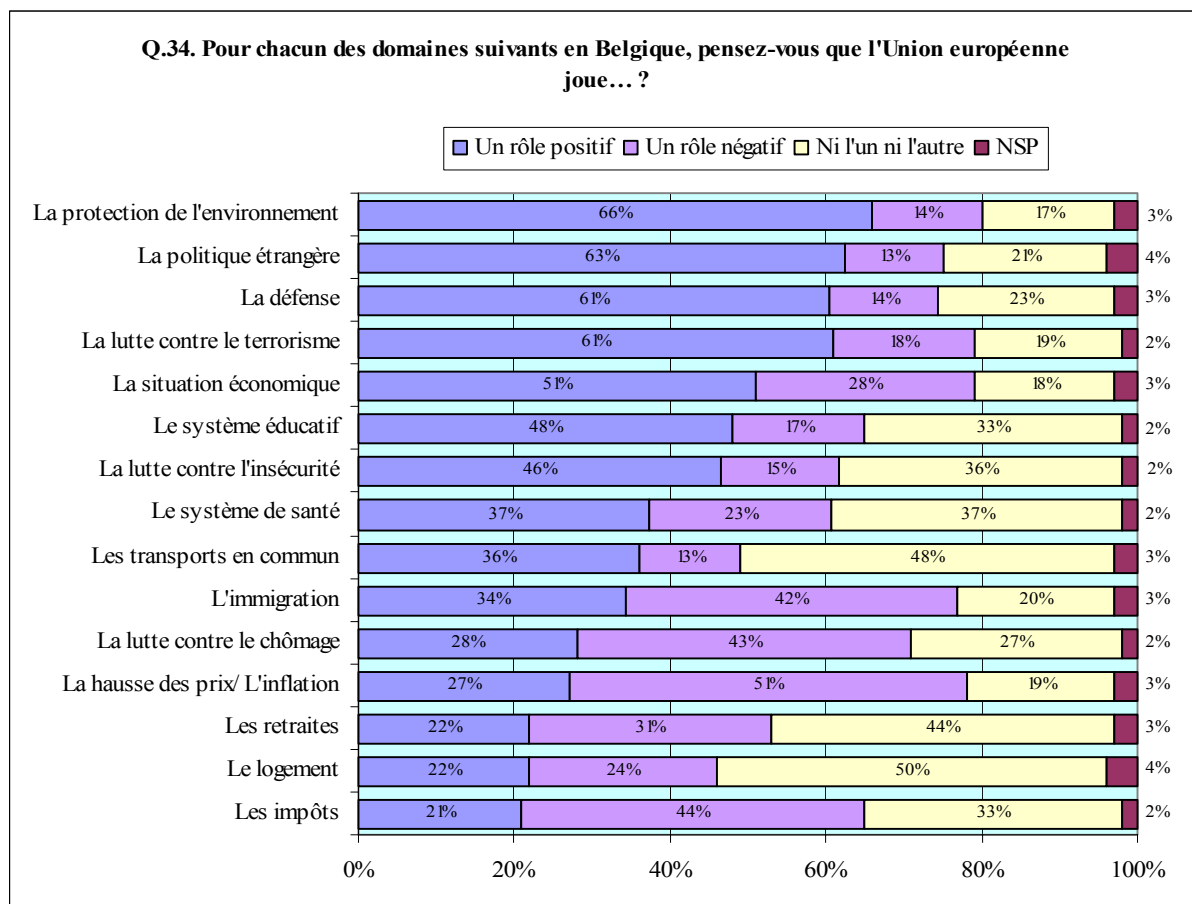


3. Perception des rôles de l'Union européenne

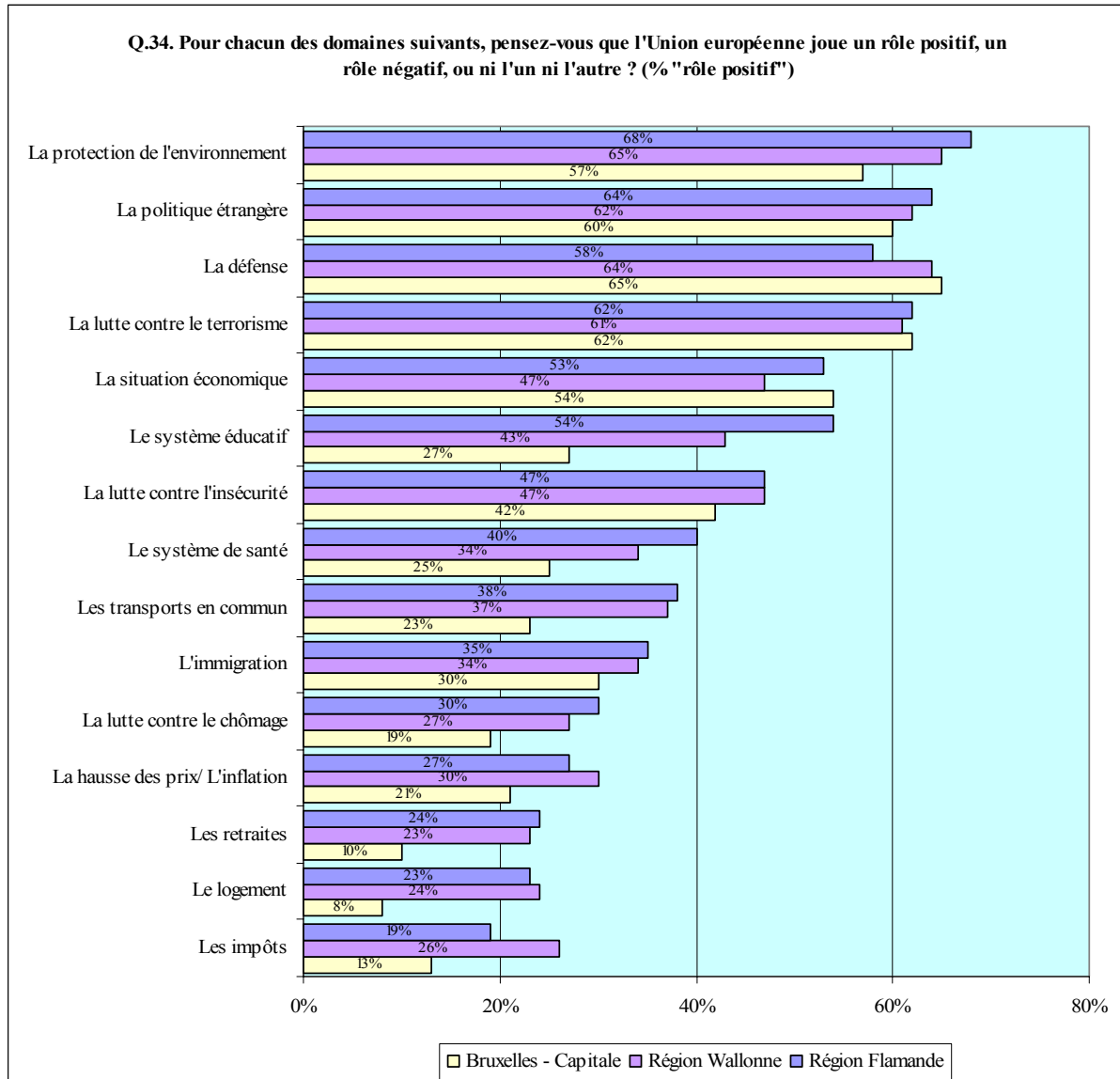
3.1. Domaines dans lesquels l'Union européenne joue un rôle

Selon une majorité de Belges, l'Union européenne joue un rôle positif en ce qui concerne : la protection de l'environnement (66%), la politique étrangère (63%), la défense (61%), la lutte contre le terrorisme (61%) et la situation économique (51%). Nous remarquerons que, paradoxalement, les Belges attribuent un rôle positif à l'Union européenne dans des domaines où ses compétences sont limitées. Cette tendance s'est, en outre, renforcée depuis l'été dernier : +23% pour la protection de l'environnement, +15% pour la politique étrangère, +14% pour la défense, +13% pour la lutte contre le terrorisme et +15% pour la situation économique.

Les Belges considèrent par ailleurs que l'Union européenne joue un rôle négatif en ce qui concerne la hausse des prix (51%), les impôts (44%), la lutte contre le chômage (43%) et l'immigration (42%). Néanmoins, ces opinions sont en recul depuis la vague précédente de l'Eurobaromètre : -6% pour la hausse des prix, -8% pour les impôts, -5% pour la lutte contre le chômage et -7% pour l'immigration.

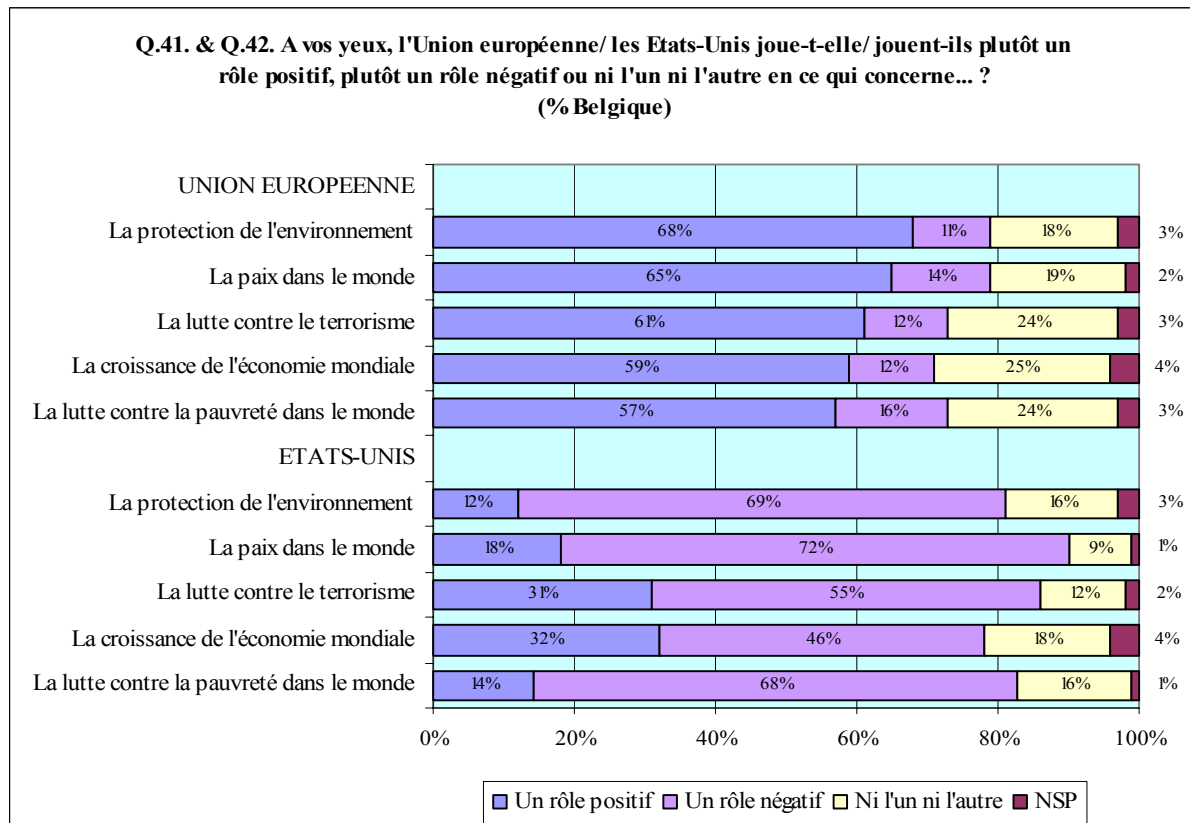


Les Bruxellois (54%) et les Flamands (53%) attribuent un rôle plus positif à l'Union en ce qui concerne la situation économique que les Wallons (47%). L'influence négative de l'Union dans le domaine des impôts (48%) et de l'immigration (44%) est davantage ressentie par les Flamands. Par ailleurs, les Flamands (54%) sont plus nombreux que les Wallons (43%) et les Bruxellois (27%) à penser que l'Union européenne joue un rôle positif dans le système éducatif.



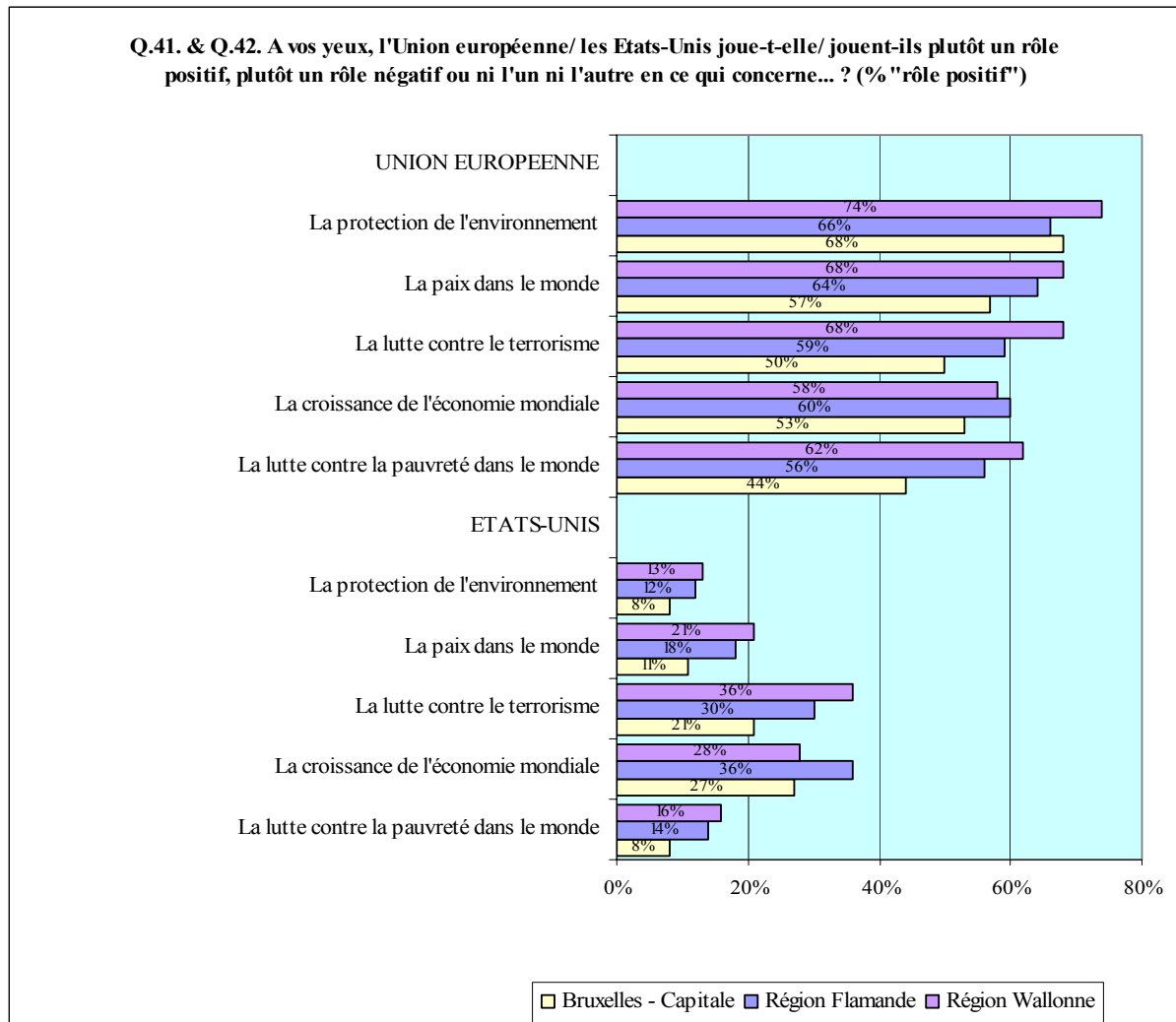
3.2. L'Union européenne et les Etats-Unis

Aux yeux des Belges, l'Union européenne joue un rôle positif sur la scène internationale dans : la protection de l'environnement, le maintien de la paix, la lutte contre le terrorisme, la croissance de l'économie et la lutte contre la pauvreté. Par contre, les Belges considèrent que l'intervention des Etats-Unis dans ces domaines est plutôt négative.³⁸



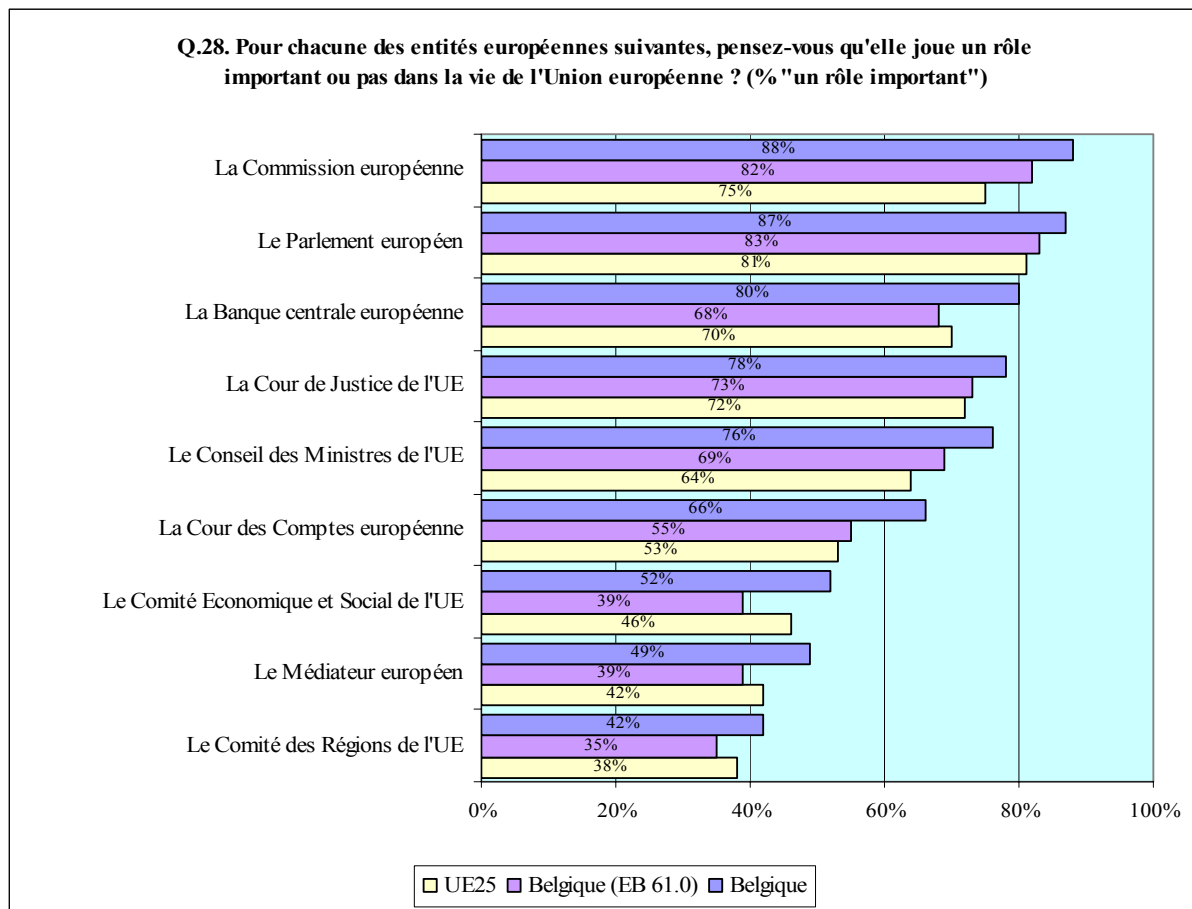
³⁸ Q.41. A vos yeux, les Etats-Unis jouent-ils plutôt un rôle positif, plutôt un rôle négatif ou ni l'un ni l'autre en ce qui concerne ... ? la paix dans le monde/ la lutte contre le terrorisme/ la croissance de l'économie mondiale / la lutte contre la pauvreté dans le monde/ la protection de l'environnement
Q.42. Et à vos yeux, l'Union européenne joue-t-elle plutôt un rôle positif, plutôt un rôle négatif ou ni l'un ni l'autre en ce qui concerne ... ? la paix dans le monde/ la lutte contre le terrorisme/ la croissance de l'économie mondiale/ la lutte contre la pauvreté dans le monde/ la protection de l'environnement

Aux yeux des Bruxellois, l'Union européenne joue un rôle positif plus limité sur la scène internationale. Les Bruxellois sont également plus critiques vis-à-vis de l'intervention américaine que les Wallons ou les Flamands. D'une manière générale, les Wallons sont davantage disposés à juger favorablement l'action de l'Union européenne, mais aussi des Etats-Unis, sur la scène internationale.



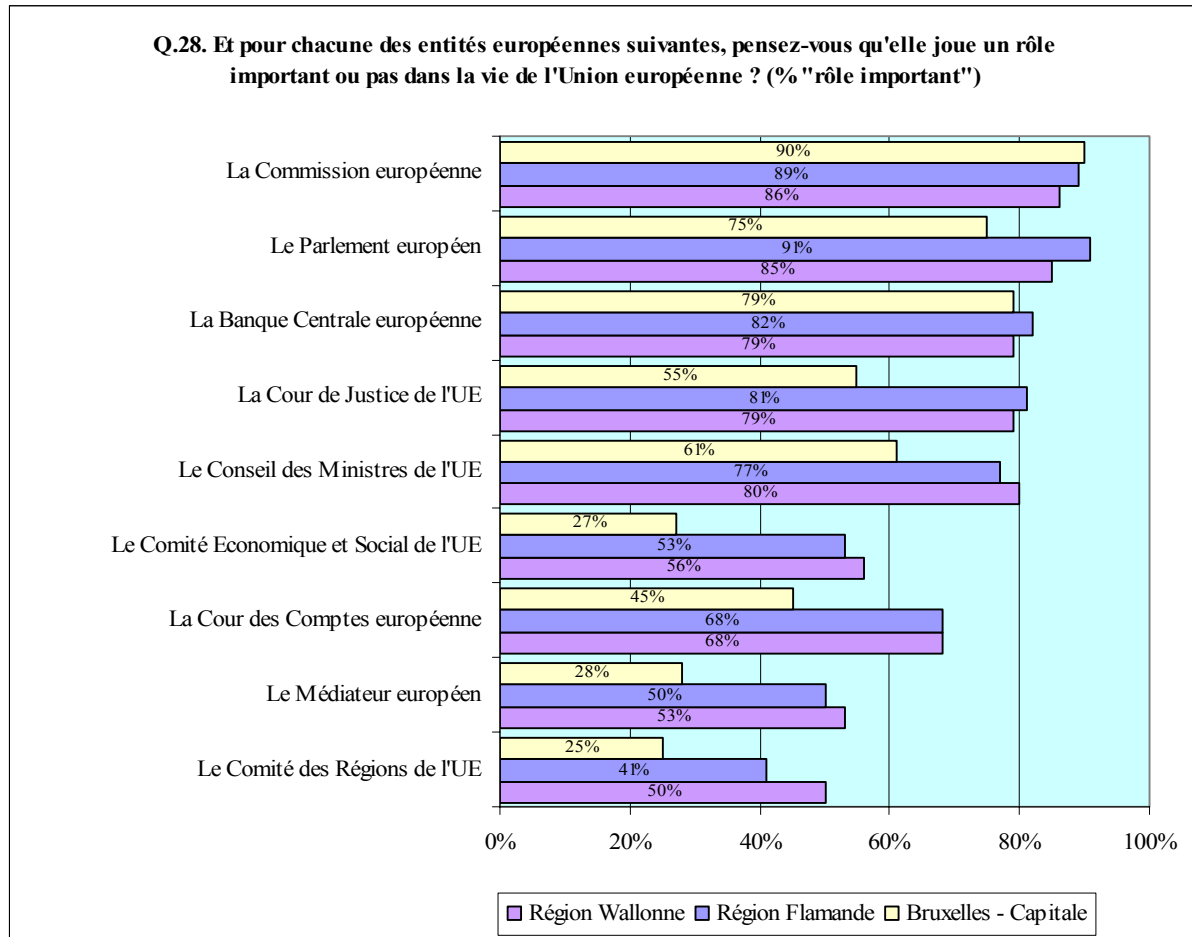
3.3. Importance des entités européennes dans la vie de l'Union européenne

Les Belges estiment que les institutions européennes ont un rôle important à jouer dans la vie de l'Union européenne,³⁹ particulièrement la Commission (88%) et le Parlement (87%). Par ordre d'importance décroissante, les Belges citent ensuite : la Banque centrale européenne (80%), la Cour de Justice (78%), le Conseil des Ministres (76%), la Cour des Comptes (66%), le Comité Economique et Social (52%), le Médiateur européen (42%) et le Comité des Régions (38%). Les Belges accordent plus d'importance aux institutions européennes que lors de la vague 61.0 de l'Eurobaromètre. Leur soutien aux institutions européennes est supérieur à la moyenne européenne.



³⁹ Q.28. Et pour chacune des entités européennes suivantes, pensez-vous qu'elle joue un rôle important ou pas dans la vie de l'Union européenne ? Le Parlement européen/ La Commission européenne/ Le Conseil des Ministres de l'Union européenne/ La Cour de Justice de l'Union européenne/ Le Médiateur européen/ l'Ombudsman/ La Banque centrale européenne/ La Cour des Comptes européenne/ Le Comité des Régions de l'Union européenne/ Le Comité Economique et Social de l'Union européenne

Selon 90% des Bruxellois, la Commission européenne joue un rôle important dans la vie de l'Union européenne. L'importance des autres institutions européennes est davantage reconnue par les Flamands et les Wallons.



3.4. Le partage des compétences entre gouvernement national et Union européenne

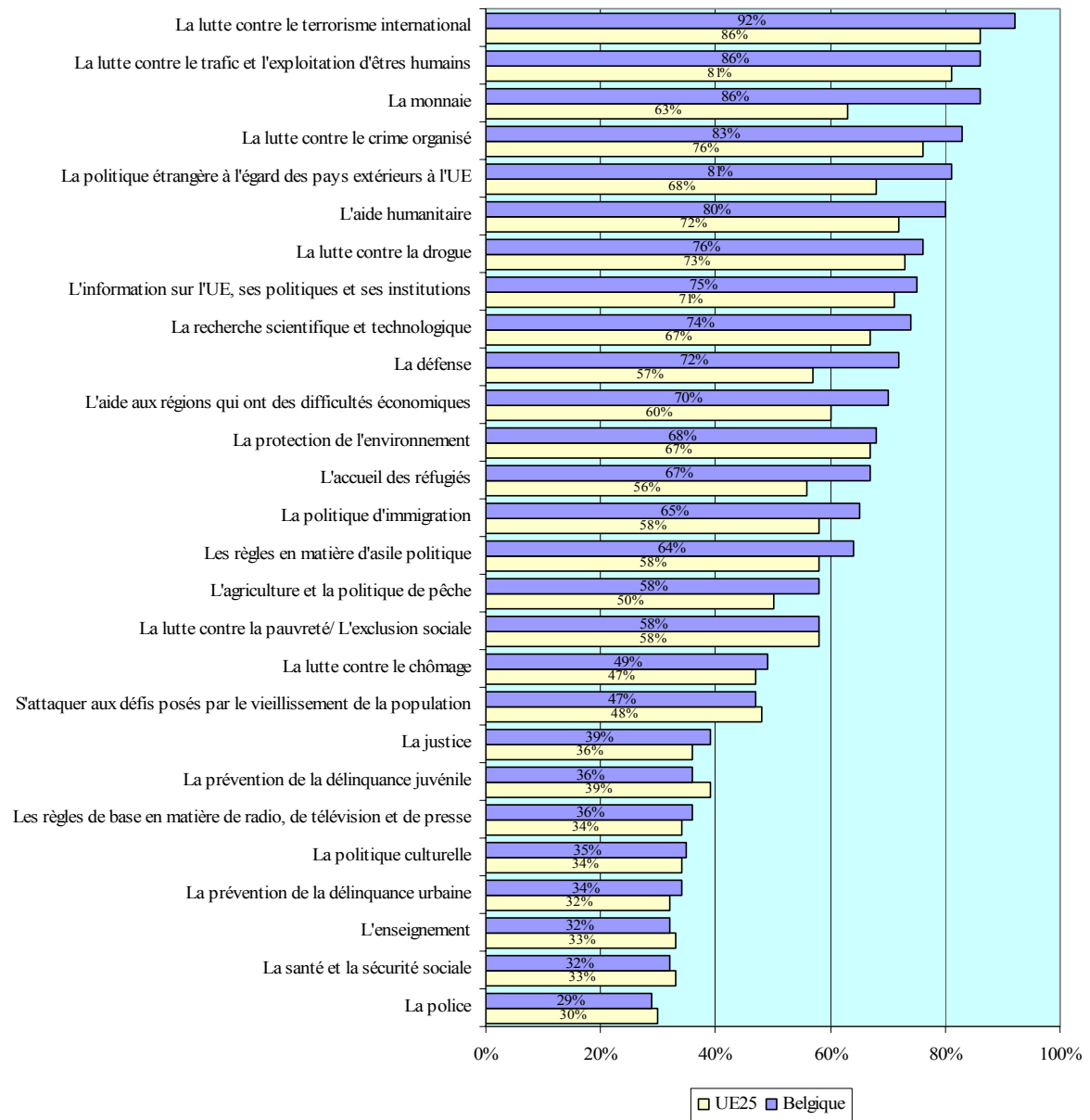
Les Belges se montrent favorables à un partage de compétences entre le gouvernement belge et les institutions européennes dans les domaines suivants : la lutte contre le terrorisme international (92%), le trafic des êtres humains (86%), la monnaie unique (86%), la politique étrangère (81%), l'aide humanitaire (80%), la lutte contre la drogue (76%), l'information sur l'Union (75%), la recherche scientifique et technologique (74%), la protection de l'environnement (68%), la politique d'immigration (65%), les règles en matière d'asile politique (64%), ainsi que l'agriculture et la politique de pêche (58%) et la lutte contre la pauvreté (58%). Pour l'ensemble des domaines évoqués, les Belges sont davantage en faveur d'une prise de décision en commun au sein de l'Union européenne que la moyenne européenne.

Par contre, les Belges sont d'avis que les décisions concernant la police (70%), la santé et la sécurité sociale (66%), l'enseignement (65%), la prévention de la délinquance urbaine (64%) et juvénile (62%), la politique culturelle (63%), les règles en matière de médias (61%), la justice (58%) et le vieillissement de la population (50%) doivent être gérées uniquement par le gouvernement belge. Enfin, les Belges sont partagés en ce qui concerne la lutte contre le chômage : 49% pensent que les décisions ayant trait au chômage devraient être prises uniquement par le gouvernement belge et 49% pensent que ces décisions devraient être prises en commun au sein de l'Union européenne.⁴⁰

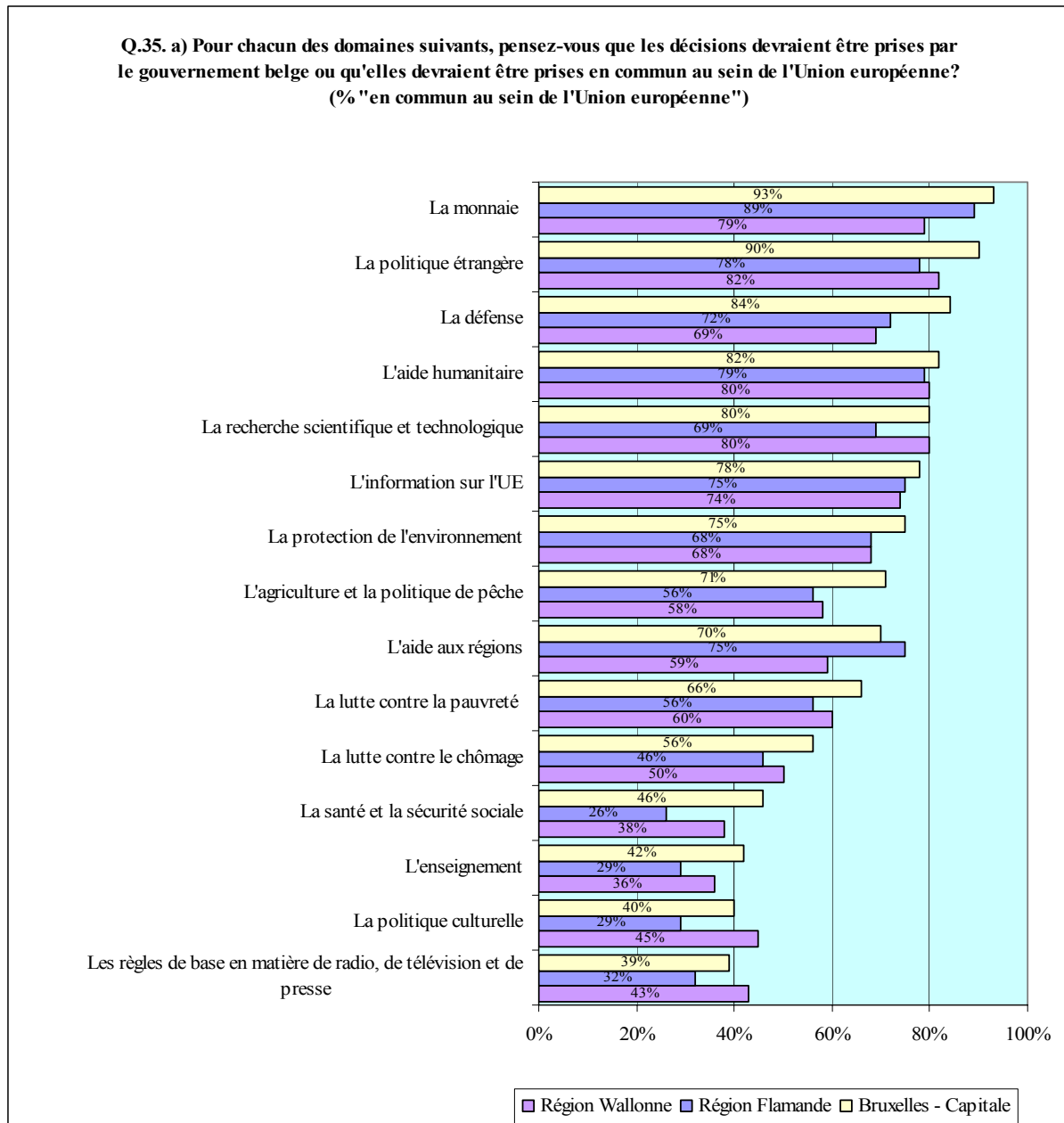
⁴⁰ Q.35. a) Pour chacun des domaines suivants, pensez-vous que les décisions devraient être prises par le gouvernement (NATIONALITE) ou qu'elles devraient être prises en commun au sein de l'Union européenne ? La défense/ La protection de l'environnement/ La monnaie/ L'aide humanitaire/ La santé et la sécurité sociale/ Les règles de base en matière de radio, de télévision et de presse/ La lutte contre la pauvreté, l'exclusion sociale/ La lutte contre le chômage/ L'agriculture et la politique de pêche/ L'aide aux régions qui ont des difficultés économiques/ L'enseignement/ La recherche scientifique et technologique/ L'information sur l'UE, ses politiques et ses institutions/ La politique étrangère à l'égard des pays extérieurs à l'UE/ La politique culturelle

Q.35. b) Et pour chacun des domaines suivants ? La politique d'immigration/ Les règles en matière d'asile politique/ La lutte contre le crime organisé/ La police/ La justice/ L'accueil des réfugiés/ La prévention de la délinquance juvénile/ La prévention de la délinquance urbaine/ La lutte contre la drogue/ La lutte contre le trafic et l'exploitation d'êtres humains/ La lutte contre le terrorisme international/ S'attaquer aux défis posés par le vieillissement de la population

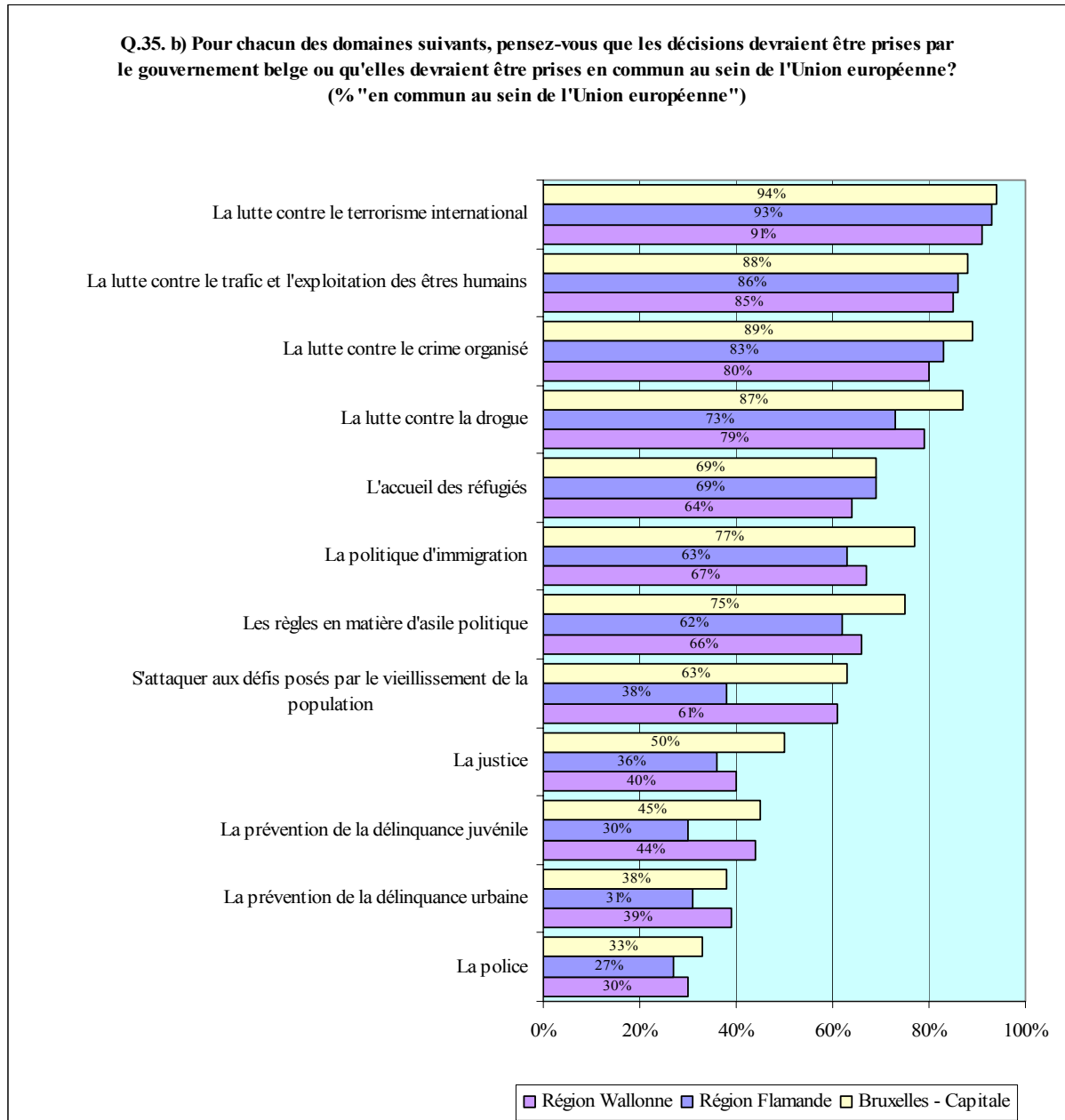
Q.35. a) & b) Pour chacun des domaines suivants, pensez-vous que les décisions devraient être prises par le gouvernement (NATIONALITE) ou qu'elles devraient être prises en commun au sein de l'Union européenne? (% "en commun au sein de l'Union européenne")



Au niveau régional, les Bruxellois se positionnent de façon plus marquée en faveur d'une prise de décision commune dans la plupart des domaines proposés, à l'exception de l'aide aux régions, la politique culturelle et les règles en matière de médias. Les Flamands sont plus nombreux à se prononcer pour une prise de décision commune en ce qui concerne l'aide aux régions. Les Wallons, quant à eux, sont davantage enclins à penser que les décisions concernant la politique culturelle et les règles en matière de médias devraient être prises en commun au sein de l'Union européenne.



En outre, dans leurs réponses à la question Q.35. b), les Wallons soulignent que les décisions concernant le vieillissement de la population, la prévention de la délinquance juvénile et urbaine devraient être prises en commun au sein de l'Union européenne.



4. Conclusion

➤ Alors que, l'été dernier, l'Union européenne jouissait d'une image positive auprès de 41% des Belges, elle suscite à présent l'adhésion de 59% d'entre eux (+18%). Ce sont particulièrement les Bruxellois (75%), mais aussi les 15-24 ans et les Belges disposant d'un niveau d'études élevé qui portent un regard positif sur l'Union européenne. Parmi les divers éléments positifs que l'Union européenne représente pour les Belges se trouvent, principalement, l'euro (66%) et la liberté de voyager, d'étudier et de travailler partout en Europe (63%).

➤ Sur une échelle de 1 à 10, les Belges situent de leur connaissance de l'Union européenne, de ses politiques et de ses institutions en moyenne à 4,58. Depuis l'été dernier, cet indice moyen a progressé de 4,2 à 4,58. Il est supérieur à la moyenne européenne (4,25). Les Belges sont plus familiarisés avec les institutions européennes, notamment le Parlement européen (96%) et la Commission européenne (92%), que les citoyens des autres Etats membres. Lorsqu'ils cherchent des informations sur l'Union européenne, la plupart des Belges regardent la télévision (75%), lisent les journaux quotidiens (53%) ou bien écoutent la radio (39%). Les médias belges parleraient suffisamment de l'Union européenne (56%) et de façon objective (64%).

➤ Les Belges sont plus nombreux que la moyenne européenne à estimer que l'appartenance de leur pays à l'Union européenne est une bonne chose (73%). Les Belges estiment que, grâce à son appartenance à l'Union européenne, la Belgique est plus stable économiquement (44%) et politiquement (43%) et qu'elle bénéficie d'une plus grande sécurité (53%). Si l'Union européenne était abandonnée, 48% des Belges émettraient de grands regrets. D'autre part, les Belges ont le sentiment que la Belgique, en tant qu'Etat membre, a une influence croissante au sein de l'Union européenne (55%).

➤ Selon une large majorité de Belges, l'Union européenne joue un rôle positif dans de nombreux domaines, tels que la protection de l'environnement (68%), le maintien de la paix dans le monde (68%), la politique étrangère (63%), la défense (61%), la lutte contre le terrorisme (61%), la croissance de l'économie mondiale (59%), la lutte contre la pauvreté dans le monde (57%) ou la situation économique (51%). L'action des Etats-Unis dans ces domaines, à l'exception de la croissance de l'économie mondiale, suscite des réactions beaucoup plus critiques chez les Belges.

➤ Les Belges estiment que les institutions européennes, principalement la Commission (88%) et le Parlement (87%), ont un rôle important à jouer dans la vie de l'Union européenne. Ils soutiennent en outre le fait que, dans de nombreux domaines, la prise de décision doit plutôt se faire en commun au sein de l'Union et non uniquement au niveau national. Ces domaines sont variés : le terrorisme

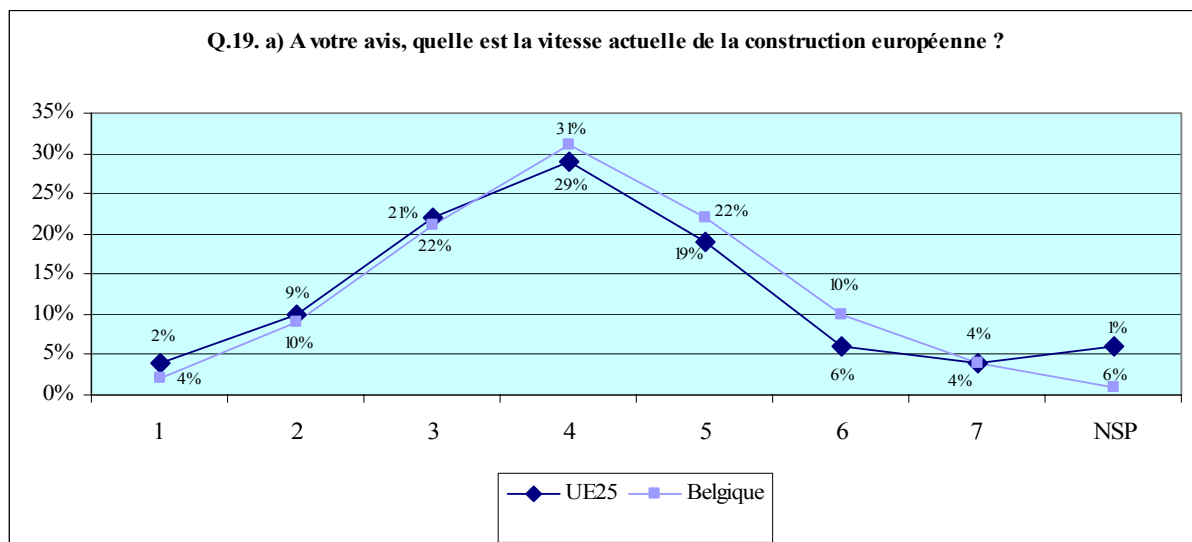
international (92%), le trafic des êtres humains (86%), la politique étrangère (81%), l'aide humanitaire (80%), la lutte contre la drogue (76%), l'information sur l'Union (75%), la recherche scientifique et technologique (74%), la politique d'immigration (65%), les règles en matière d'asile politique (64%) la protection de l'environnement (68%), l'agriculture et la politique de pêche (58%) et la lutte contre la pauvreté (58%).

CHAPITRE III. L'AVENIR DE L'UNION EUROPÉENNE ENVISAGÉ PAR LES BELGES

1. Attitude générale des Belges à l'égard du processus d'intégration européenne

1.1. Vitesse de la construction européenne

A l'issue des deux premiers chapitres, il apparaît clairement que l'attitude des Belges à l'égard de l'Union européenne a évolué de manière positive depuis l'été 2004. Il convient à présent de s'interroger sur la manière dont les Belges envisagent les prochaines étapes de la construction européenne. Selon les Belges, cette construction européenne progresse à une allure relativement soutenue : 4,05 sur une échelle de 1 à 7. Les Bruxellois situent cette vitesse à 4,316, tandis que les Flamands la situent à 3,99 et les Wallons à 3,67.⁴¹



Les Belges souhaiteraient que la vitesse de la construction européenne soit supérieure à celle qu'ils perçoivent, à savoir qu'elle soit de 4,52. De même, les Flamands (4,51) et les Wallons (4,58) souhaiteraient que la vitesse de la construction européenne soit plus importante. Les Bruxellois, par contre, souhaiteraient que la vitesse de la construction européenne soit moins importante (4,27).⁴² Plus concrètement, 70% Belges sont pour l'évolution vers une union politique européenne. Au niveau régional, 76% des Bruxellois, 70% des Wallons et 68% des Flamands disent vouloir que l'Union européenne évolue dans cette direction.⁴³

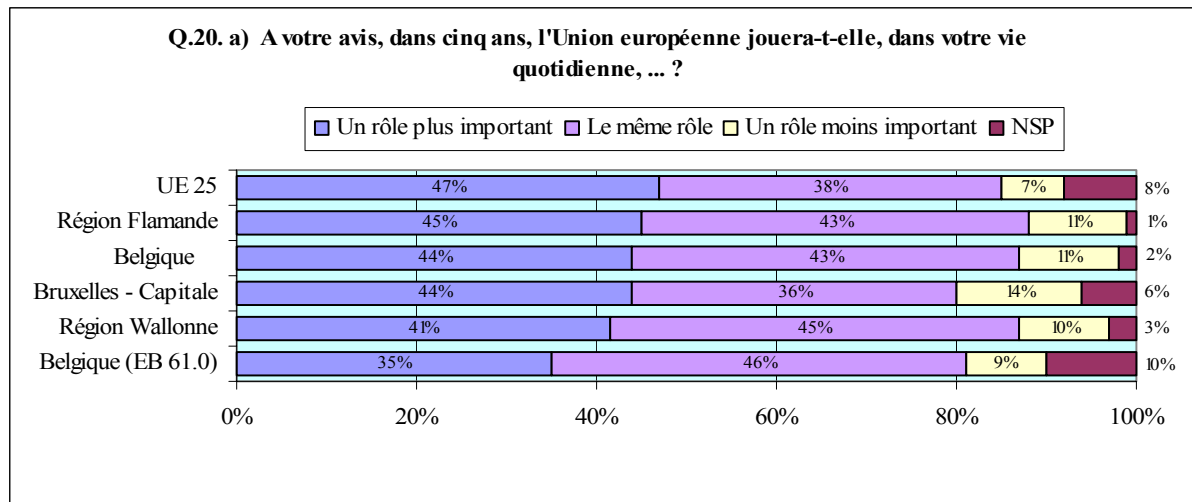
⁴¹ Q.19. a) A votre avis, quelle est la vitesse actuelle de la construction européenne ? Veuillez regarder ces personnages. Le N°1 ne bouge pas, le N° 7 court aussi vite que possible. Choisissez celui qui correspond le mieux à votre opinion sur la vitesse actuelle de la construction européenne.

⁴² Q.19. b) Et quel est le personnage qui correspond le mieux à la vitesse de construction européenne que vous souhaiteriez? Ne bouge pas/ Court aussi vite que possible/ NSP

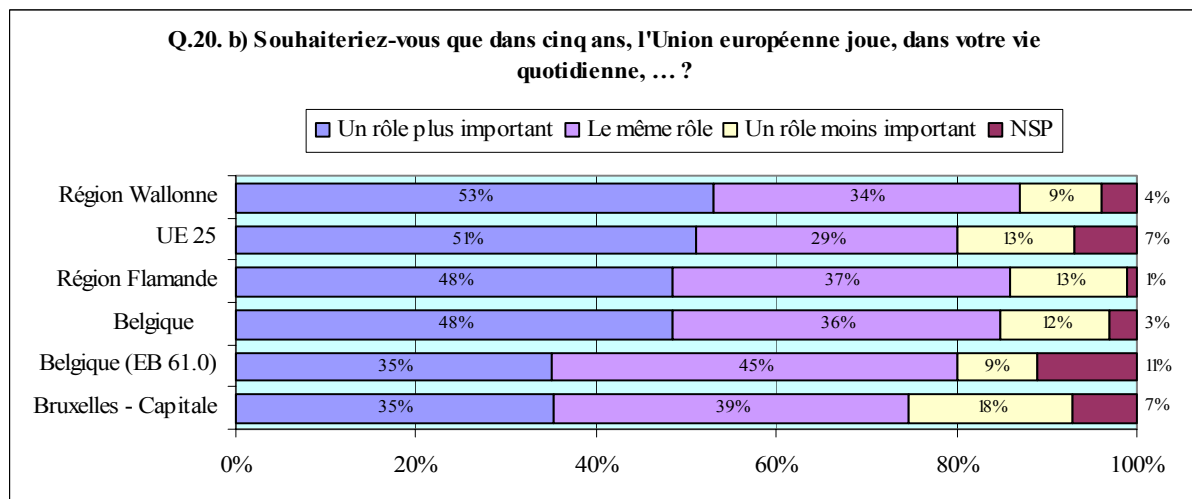
⁴³ Q.14. Etes-vous pour ou contre l'évolution vers une union politique européenne ?

1.2. Rôles de l'Union européenne dans les années à venir

44% des Belges supposent que, dans cinq ans, l'Union européenne jouera un rôle plus important dans leur vie quotidienne et 43% pensent que ce rôle restera tel qu'il est actuellement.



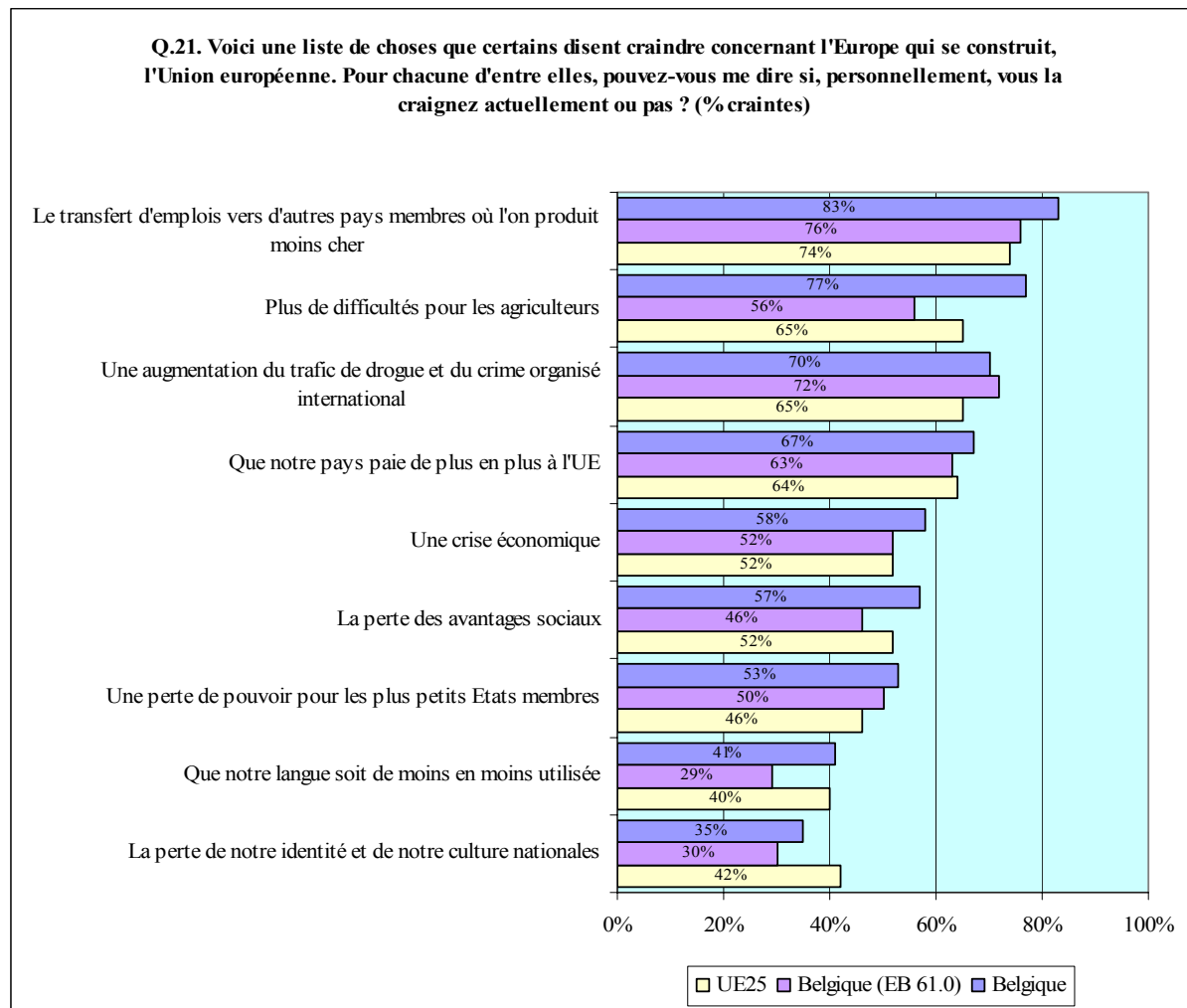
48% des Belges souhaiteraient que l'Union européenne joue un rôle plus important dans leur vie quotidienne. Les Wallons (53%) et les Flamands (48%) sont plus nombreux à émettre ce souhait que les Bruxellois (35%).⁴⁴



⁴⁴ Q.20. a) A votre avis, dans cinq ans, l'Union européenne jouera-t-elle un rôle plus important, moins important ou le même rôle dans votre vie quotidienne ? b) Et souhaiteriez-vous que dans cinq ans, l'Union européenne joue un rôle plus important, moins important ou le même rôle dans votre vie quotidienne ?

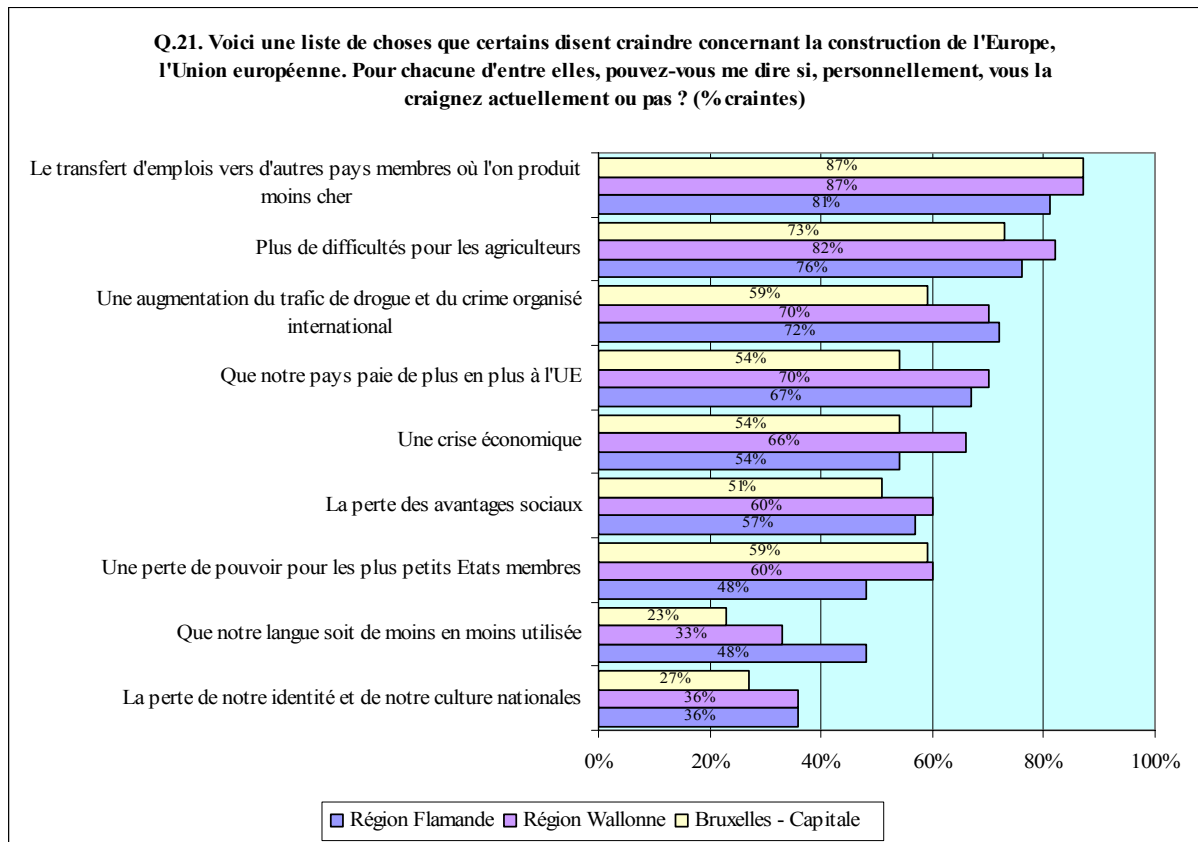
1.3. Craintes concernant la construction européenne

Les Belges aspirent à ce que la construction européenne progresse. Cependant, ils craignent également que cette progression entraîne un certain nombre de phénomènes négatifs : les délocalisations (83%), plus de difficultés pour les agriculteurs (77%), une recrudescence du trafic de drogue et du crime organisé international (70%), une augmentation de la contribution financière de la Belgique à l'Union (67%), la crise économique (58%), la perte des avantages sociaux (57%), ainsi qu'une perte de pouvoir pour les plus petits Etats membres (53%). Au cours des six derniers mois, les craintes des Belges se sont amplifiées. Elles sont plus vives que dans les autres Etats membres.⁴⁵



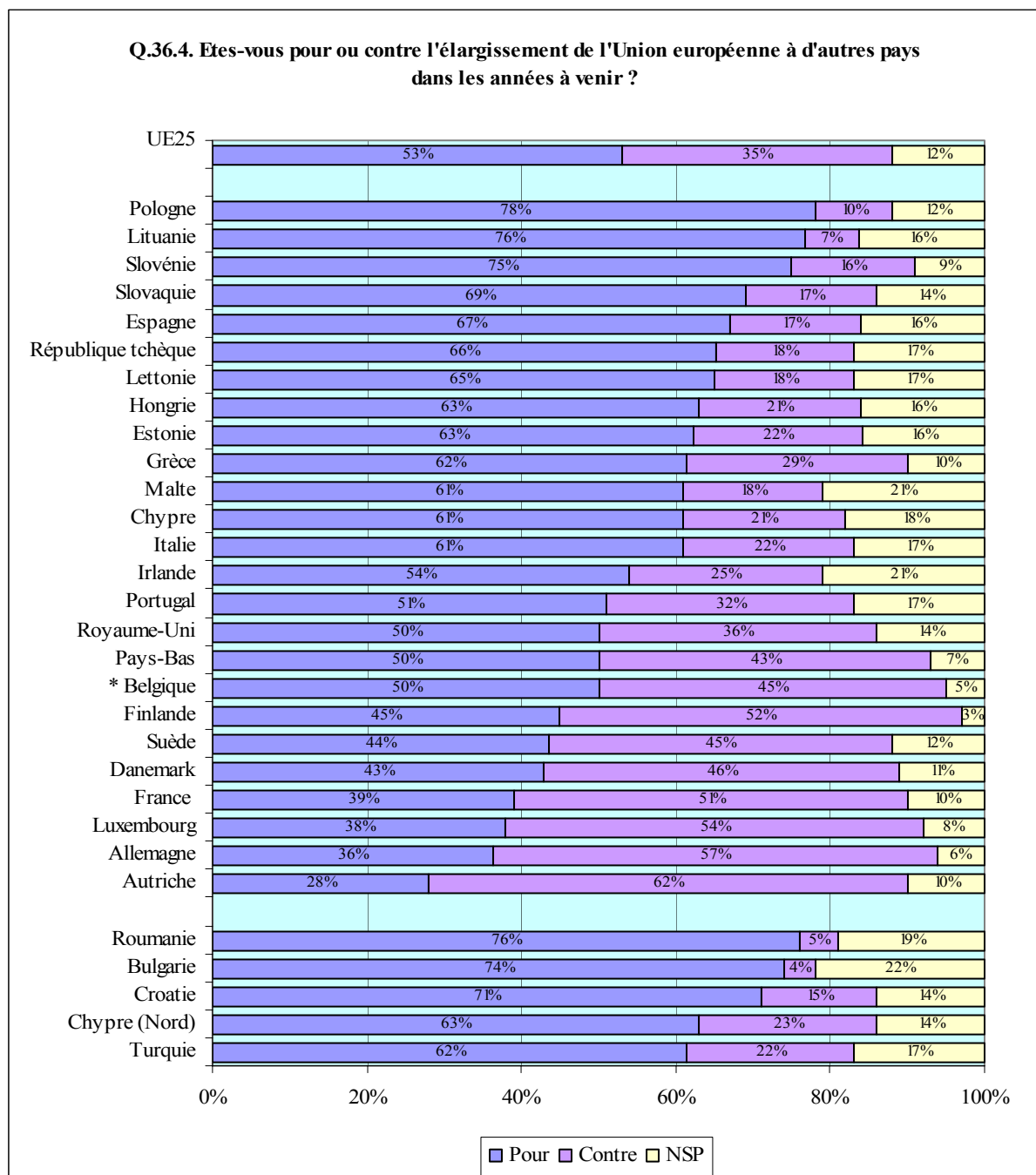
⁴⁵ Q.21. Certaines personnes peuvent avoir des craintes concernant l'Europe qui se construit, l'Union européenne. Voici une liste de choses que certains disent craindre. Pour chacune d'entre elles, pouvez-vous me dire si, personnellement, vous la craignez actuellement, ou pas ? Une perte de pouvoir pour les plus petits Etats membres/ Une augmentation du trafic de drogue et du crime organisé international/ Que notre langue soit de moins en moins utilisée/ Que notre pays paie de plus en plus à l'UE/ La perte des avantages sociaux/ La perte de notre identité et de notre culture nationales/ Une crise économique/ Le transfert d'emplois vers d'autres pays membres où l'on produit moins cher/ Plus de difficultés pour les agriculteurs (NATIONALITE)

Les Wallons sont plus inquiets quant à la situation des agriculteurs et la crise économique. Les Flamands craignent davantage que leur langue soit de moins en moins utilisée.

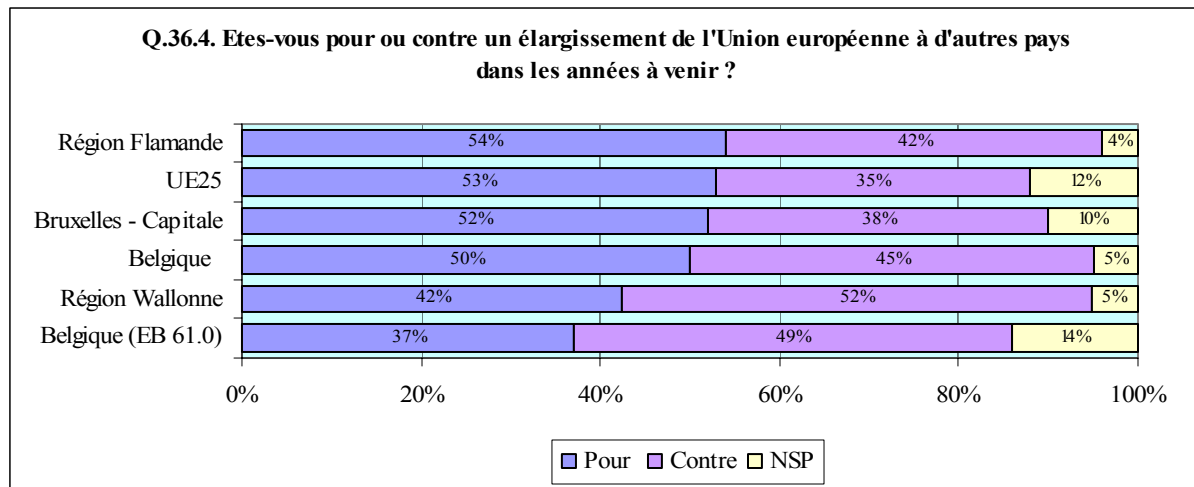


2. Positions des Belges vis-à-vis d'un nouvel élargissement

Dans sa dernière partie, l'Eurobaromètre 62.0 aborde avec les citoyens de l'Union européenne la question d'un nouvel élargissement. A l'échelle des vingt-cinq Etats membres, 53% des répondants se prononcent pour l'élargissement de l'Union européenne à d'autres pays dans les années à venir. La Belgique se situe légèrement en dessous de cette moyenne, avec 50% de réponses en faveur d'un nouvel élargissement. Ce pourcentage marque une progression de 13% depuis l'été dernier. Le pourcentage de Belges opposés à un nouvel élargissement est quant à lui passé de 49% à 45%.



Au niveau régional, 52% des Wallons sont contre un élargissement de l'Union européenne à d'autres pays dans les années à venir. Par contre, 54% des Flamands et 52% des Bruxellois sont pour.



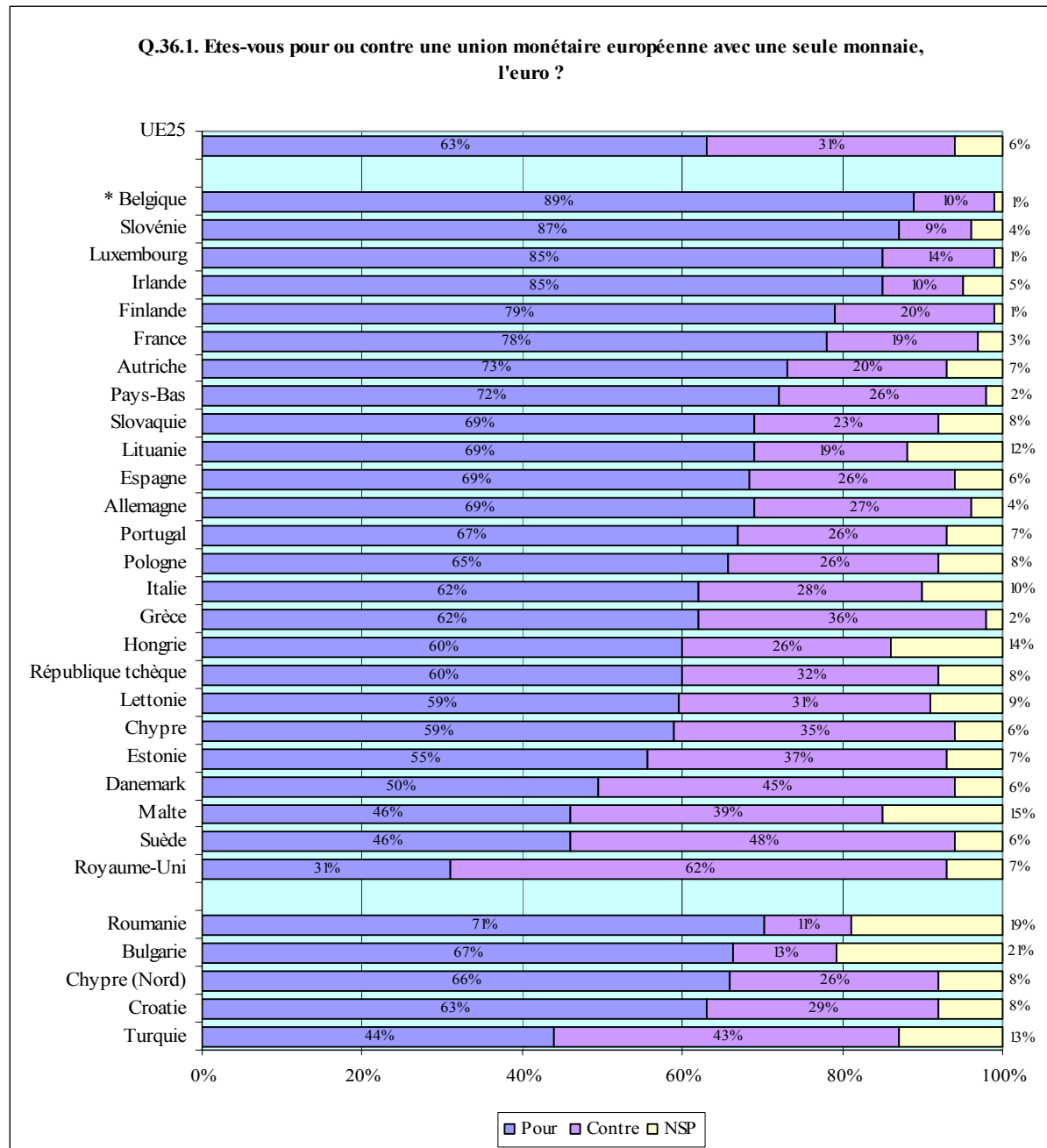
D'un point de vue sociodémographique, les Belges les plus enclins à envisager un nouvel élargissement résident dans de grandes villes (57%), sont âgés de 15 à 24 ans (65%) et disposent d'un niveau d'études élevé (58%).

Les réponses à la question Q.36.4. doivent être nuancées à la lumière des réponses à la question Q.37. : d'après celles-ci seuls 4% des Belges estiment qu'accueillir de nouveaux pays membres est une action que l'Union européenne devrait poursuivre en priorité. Les Belges estiment que l'Union européenne a actuellement d'autres priorités, telles que la lutte contre le chômage (50%) et la lutte contre la pauvreté et l'exclusion sociale (45%).⁴⁶

⁴⁶ Pour un traitement plus détaillé des résultats de la question Q.37. voir le point III.6. ici plus bas.

3. Les Belges et l'euro

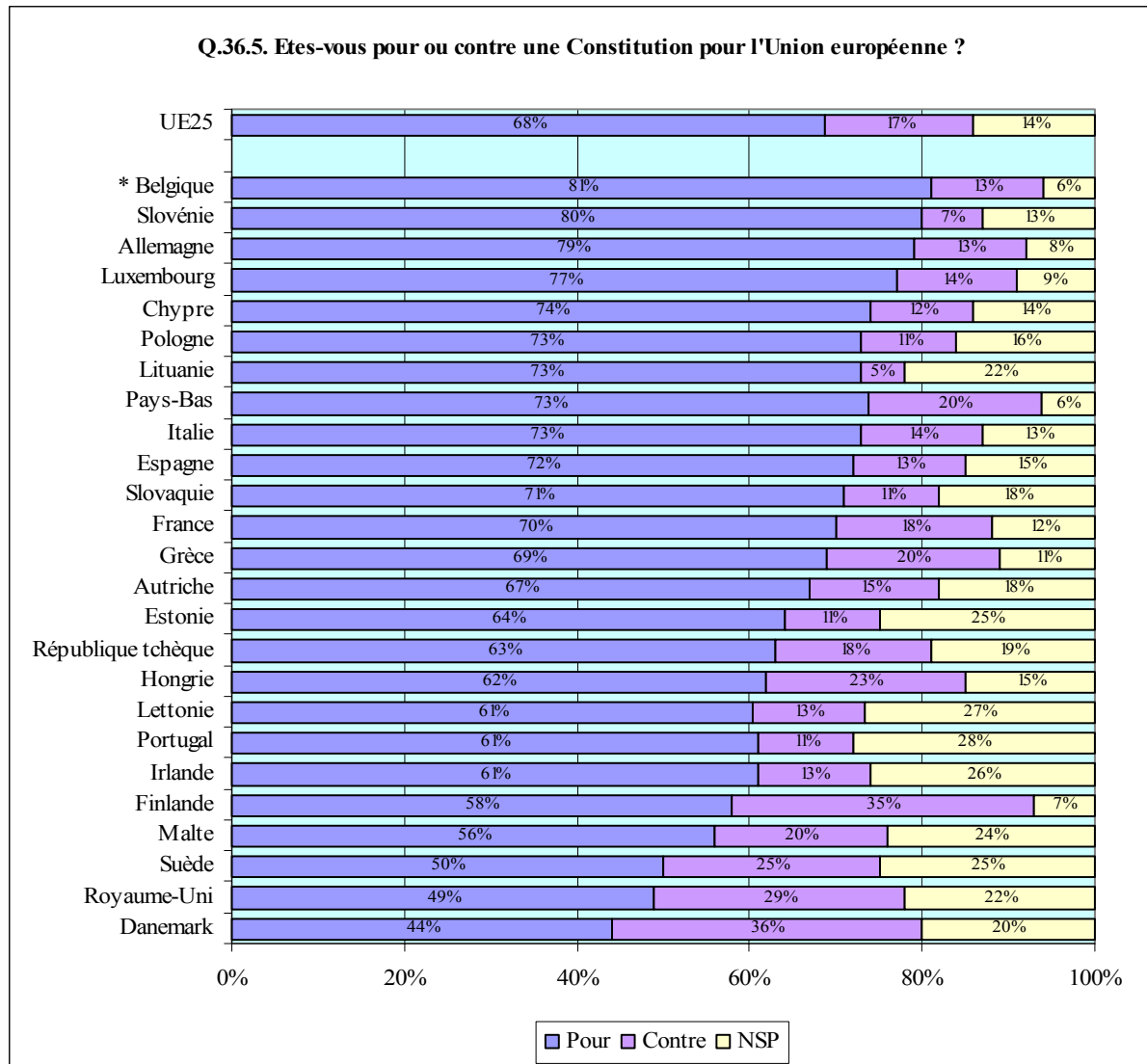
Les Belges (89%) sont les citoyens de l'Union européenne qui soutiennent le plus fortement l'union monétaire européenne. Depuis l'Eurobaromètre 61.0, ce soutien a progressé de 6% et dépasse à présent largement la moyenne européenne (63%). Au niveau national, les réponses sont homogènes. D'un point de vue sociodémographique, les citoyens (67%) et les Belges dont le niveau d'études est élevé (73%) sont davantage en faveur de l'union monétaire européenne.⁴⁷



⁴⁷ Q.36.4. Quelle est votre opinion sur chacune des propositions suivantes ? Veuillez me dire, pour chaque proposition, si vous êtes pour ou si vous êtes contre. Une union monétaire européenne avec une seule monnaie, l'euro

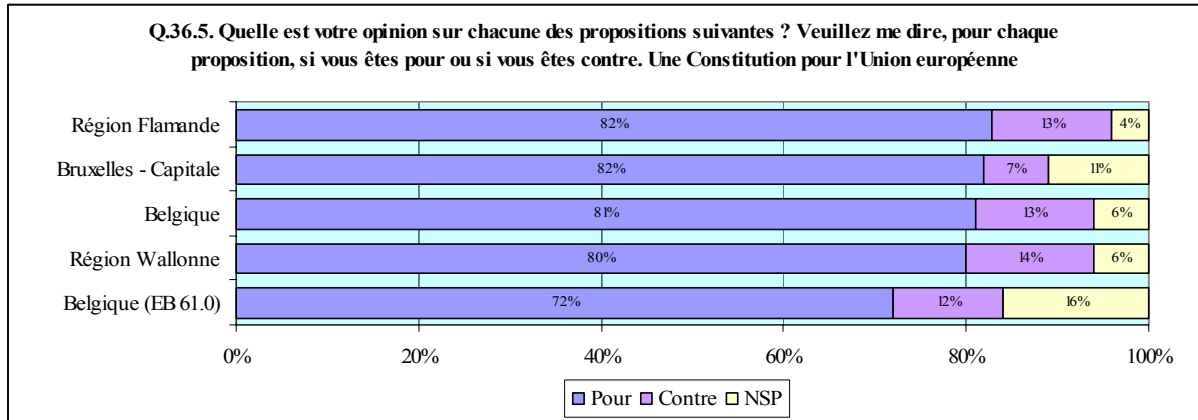
4. Réactions suscitées par le projet de Constitution

La Belgique est également le pays membre qui montre la plus forte adhésion au projet de Constitution européenne, avec 81% de réponses favorables. Ce pourcentage est bien supérieur à la moyenne européenne (68%).⁴⁸



⁴⁸ Q.36.5. Quelle est votre opinion sur chacune des propositions suivantes ? Veuillez me dire, pour chaque proposition, si vous êtes pour ou si vous êtes contre. Une Constitution pour l'Union européenne

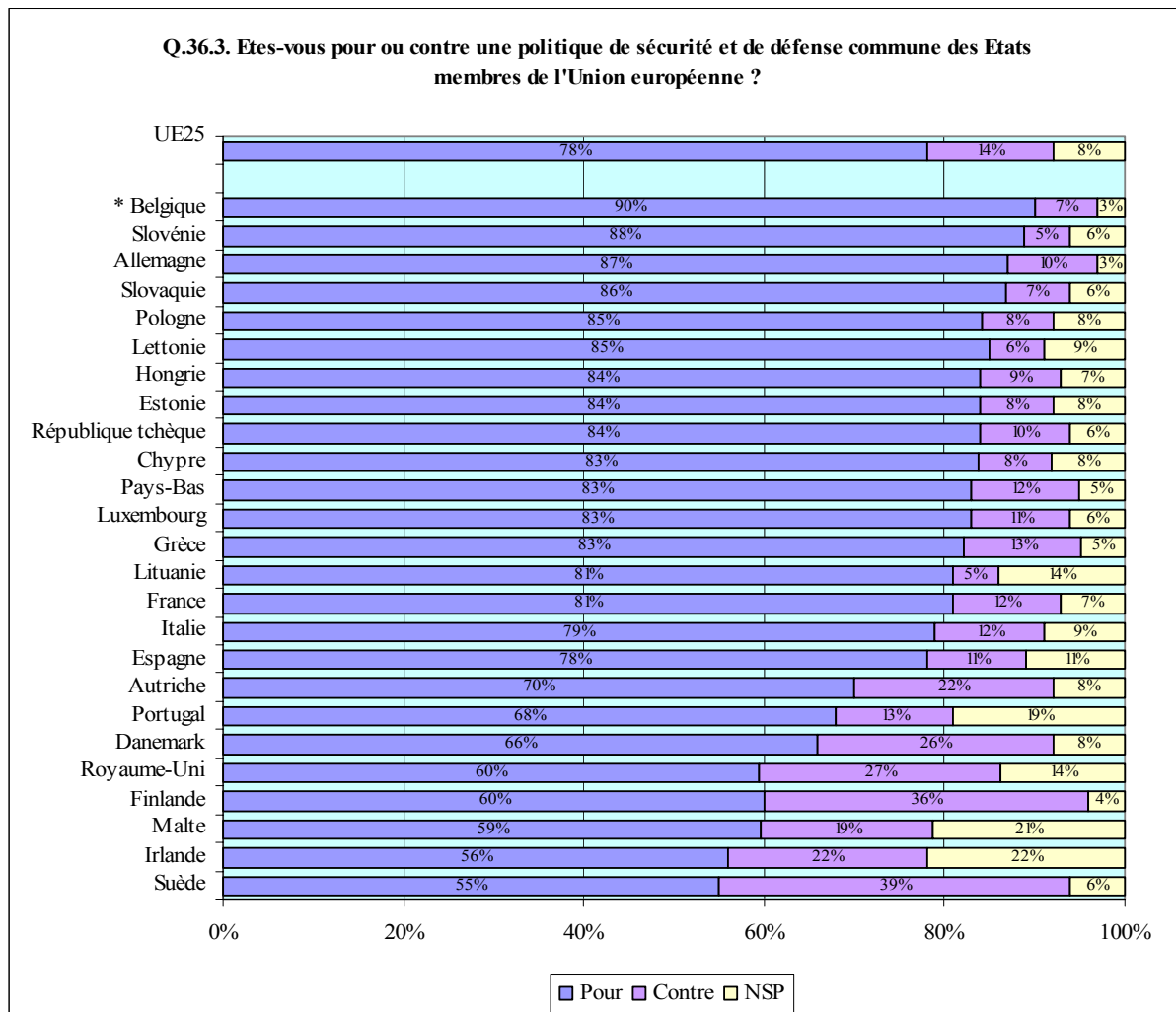
9% des Belges qui ne s'étaient pas prononcés lors de l'Eurobaromètre 61.0 se déclarent, six mois plus tard, en faveur d'une Constitution pour l'Union européenne. Au niveau régional, les résultats varient peu: 82% de réponses positives à Bruxelles, 82% en Flandre et 80% en Wallonie. Les Belges qui ont un niveau d'études élevé (71%) adhèrent plus facilement à l'idée d'une Constitution que ceux disposant d'un niveau d'études moyen (68%) ou faible (57%).



5. Opinions sur un développement de la politique étrangère et la politique de sécurité et de défense

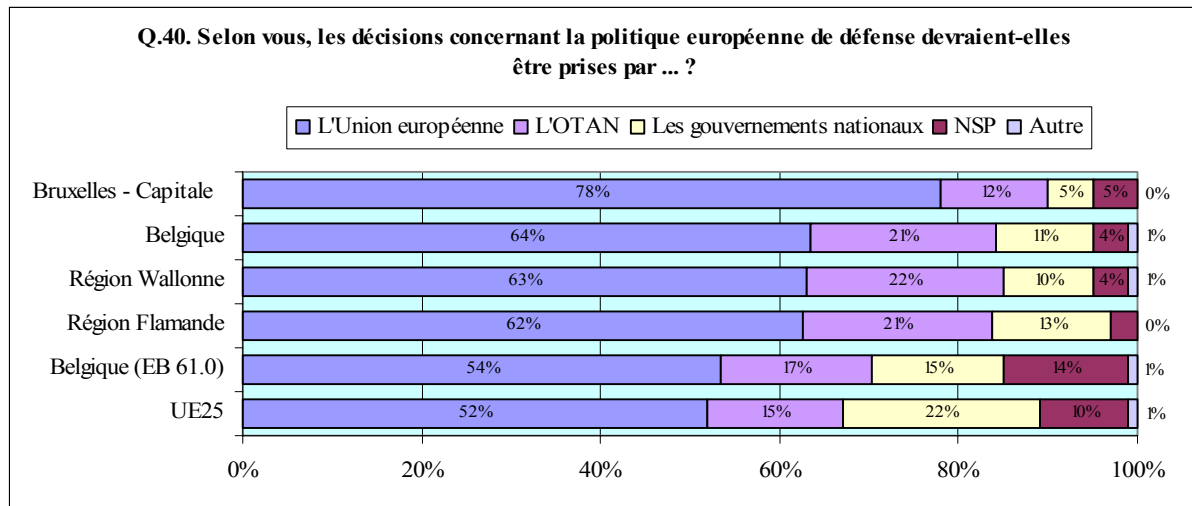
5.1. Politique européenne de sécurité et de défense

Alors qu'un débat se déroule sur le développement de la politique européenne de sécurité et de défense, 90% des Belges se déclarent en faveur d'une politique commune. Depuis la vague d'enquête précédente, ce pourcentage a progressé de 13%. Les Flamands (90%) et les Wallons (89%) soutiennent un peu plus énergiquement cette politique que les Bruxellois (85%). Les Belges disposant d'un niveau d'études élevé (93%) sont plus favorables à cette politique que ceux dont le niveau est moyen (89%) ou faible (84%).⁴⁹



⁴⁹ Q.36.4. Quelle est votre opinion sur chacune des propositions suivantes ? Veuillez me dire, pour chaque proposition, si vous êtes pour ou si vous êtes contre. Une politique de sécurité et de défense commune des Etats membres de l'Union européenne.

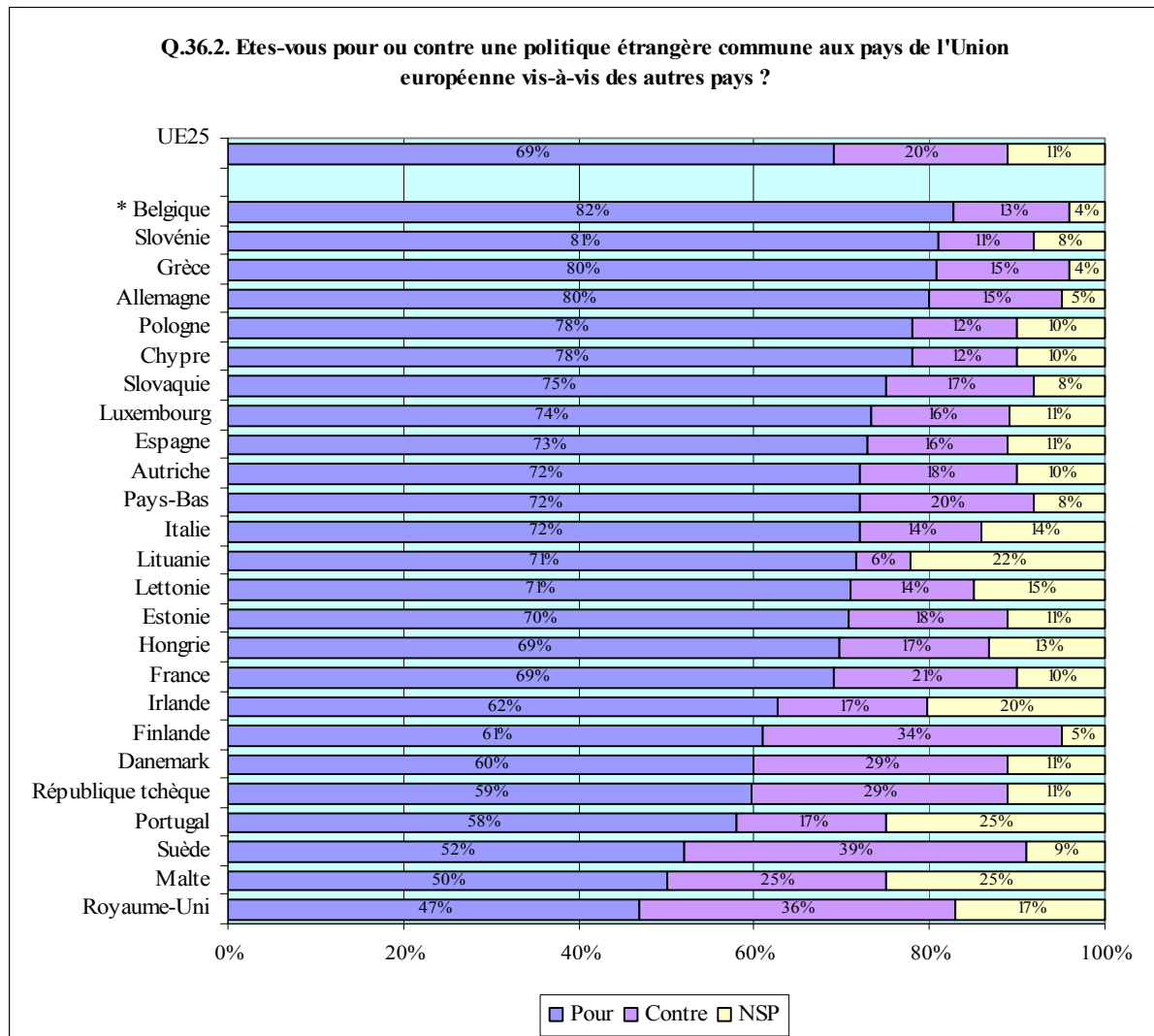
En outre, 64% des Belges pensent que les décisions concernant la politique européenne de défense devraient être prises par l'Union européenne. 21% des Belges pensent que ces décisions devraient être prises par l'OTAN et 11% seulement par les gouvernements nationaux. Les Bruxellois (78%) sont plus favorables à une prise de décision au niveau de l'Union européenne que les Wallons (63%) et les Flamands (62%). Les Belges dont le niveau d'études est élevé (56%) sont plus nombreux à soutenir une prise de décision par l'Union européenne dans ce domaine que les Belges disposant d'un niveau d'études moyen (52%) ou faible (45%).⁵⁰



⁵⁰ Q.40. Selon vous, les décisions concernant la politique européenne de défense devraient-elles être prises par les gouvernements nationaux, l'OTAN ou l'Union européenne ? Les gouvernements nationaux/ L'OTAN/ L'Union européenne/ Autre/ NSP

5.2. Politique étrangère commune

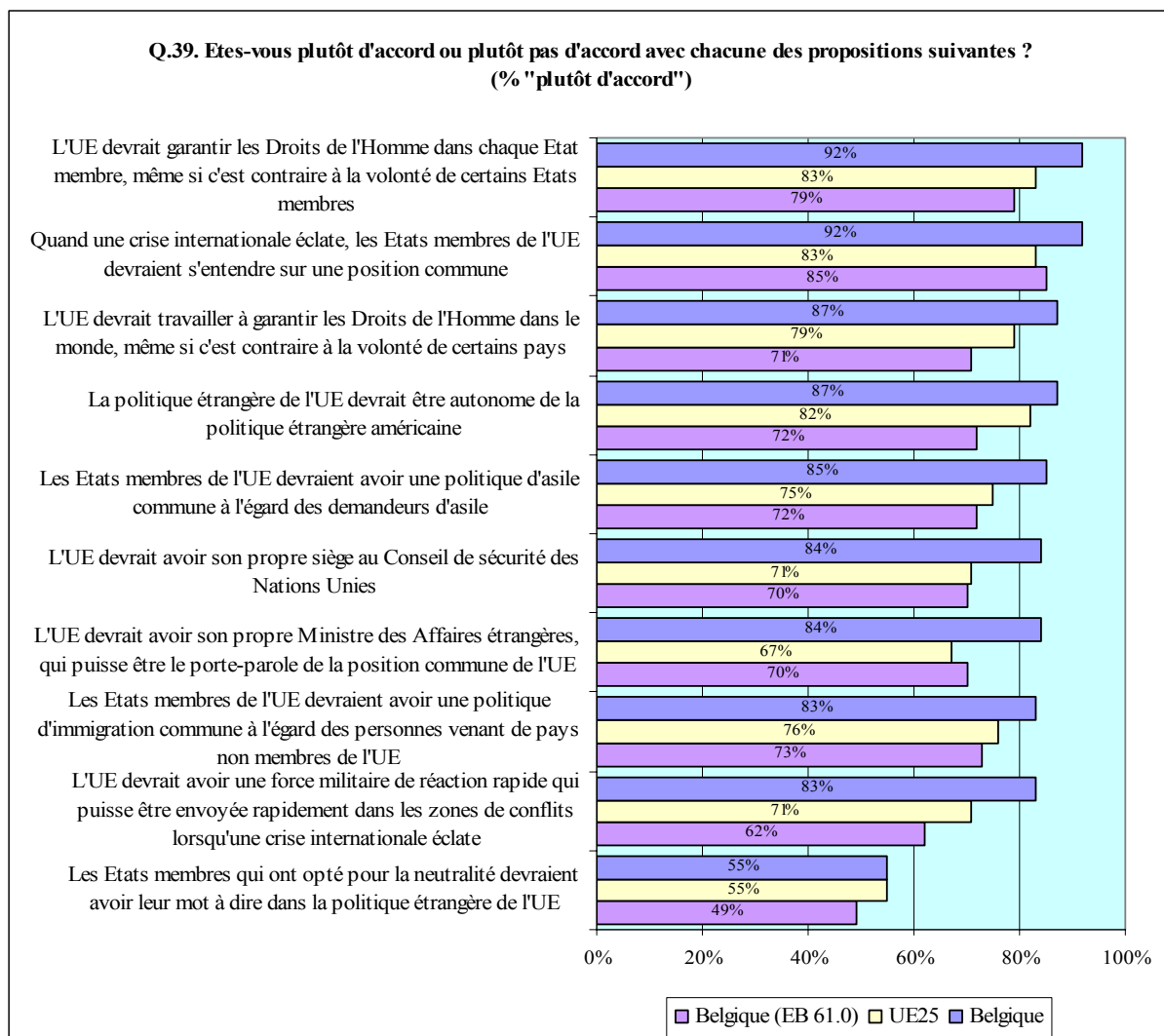
Une politique étrangère commune aux pays de l'Union européenne est soutenue par 82% des Belges, soit 11% de plus depuis l'été 2004. Au niveau régional, cette opinion est adoptée par un pourcentage homogène de Bruxellois (83%), de Flamands (83%) et de Wallons (81%). Les Belges qui ont un niveau d'études élevé (74%) ou moyen (70%) sont plus enclins à soutenir cette politique que ceux dont le niveau d'études est faible (60%).⁵¹



⁵¹ Q.36.2. Quelle est votre opinion sur chacune des propositions suivantes ? Veuillez me dire, pour chaque proposition, si vous êtes pour ou si vous êtes contre. Une politique étrangère commune aux pays de l'Union européenne vis-à-vis des autres pays

5.3. Mesures à prendre dans le cadre d'une politique étrangère commune et d'une politique européenne de sécurité et de défense

De manière plus précise, une majorité de Belges pensent que l'Union européenne devrait avoir une politique étrangère qui soit autonome de la politique étrangère américaine (87%), son propre Ministre des Affaires étrangères, qui soit le porte-parole de la position commune de l'Union européenne (84%), et disposer de son propre siège au Conseil de sécurité des Nations Unies (84%). Les Belges sont également d'avis que les Etats membres devraient avoir une politique d'asile (85%) et une politique d'immigration (83%) communes. De plus, ils estiment que, lors d'une crise internationale, les Etats membres devraient adopter une position commune (92%) et pouvoir envoyer une force militaire de réaction rapide dans les zones de conflit (83%). Depuis l'été dernier, la position des Belges à l'égard des différentes mesures à prendre dans le cadre d'une politique étrangère commune et d'une politique européenne de sécurité et de défense n'a fait que se renforcer.

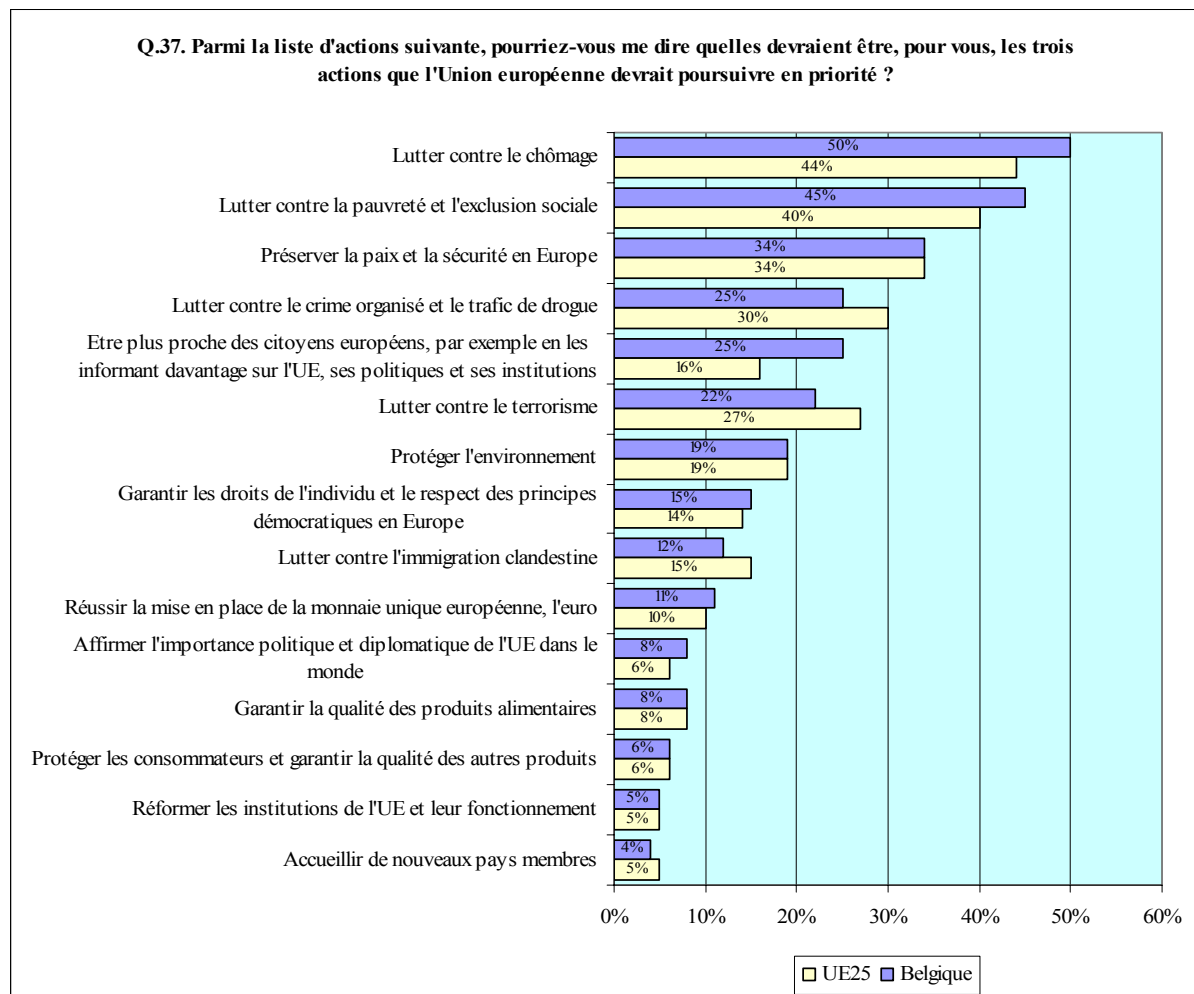


Au niveau régional, les opinions ne varient peu. Les Bruxellois, les Flamands et les Wallons ont des opinions très similaires en ce qui concerne ces politiques.⁵²

⁵² Q.39. Il existe déjà une Politique étrangère et de sécurité commune et une Politique européenne de sécurité et de défense dans l'Union européenne. Il y a aujourd'hui un débat sur la mesure dans laquelle ces politiques devraient être développées. Etes-vous plutôt d'accord ou plutôt pas d'accord avec chacune des propositions suivantes ?

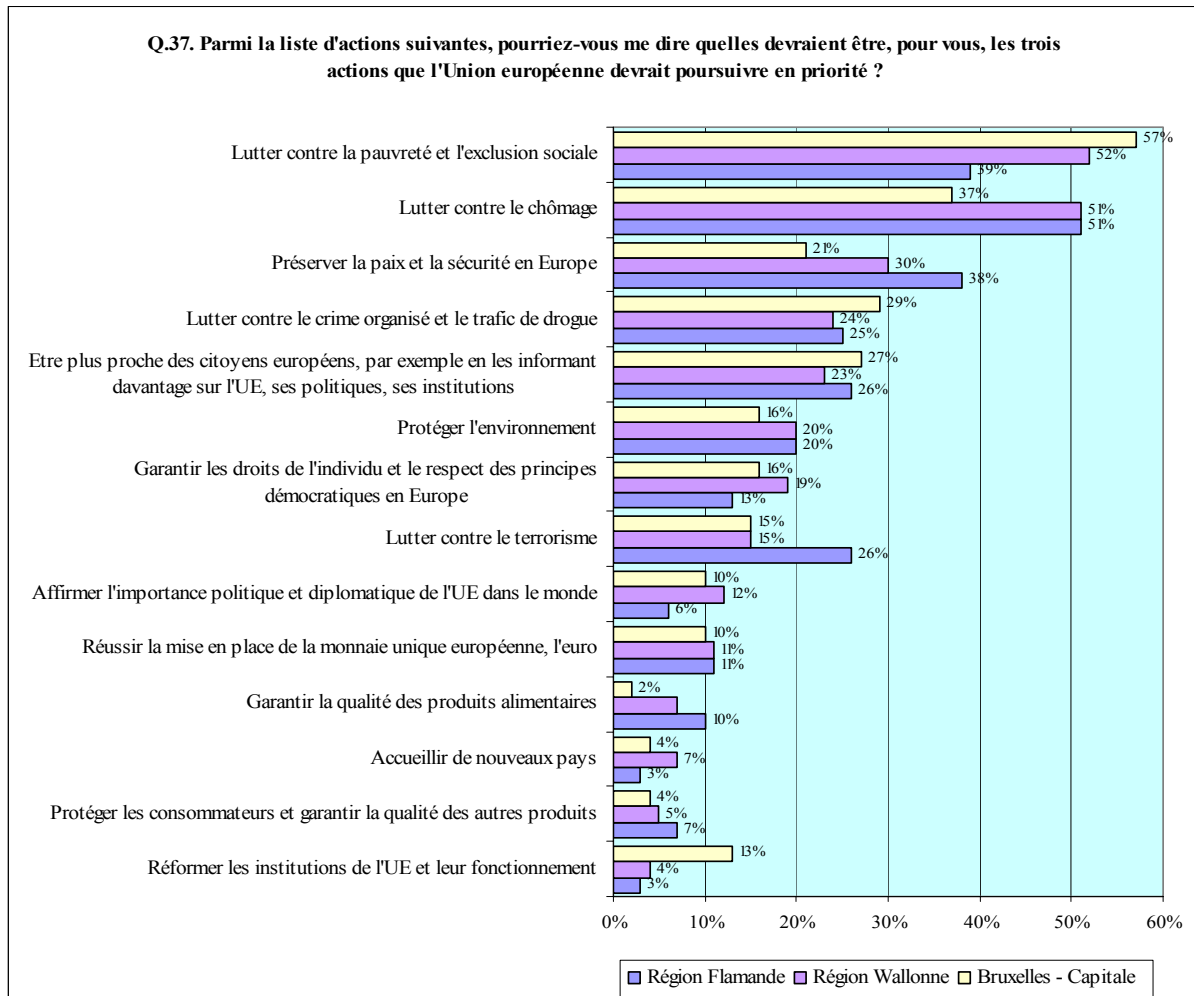
6. Définition de priorités à venir pour l'Union européenne

Selon les Belges, les trois actions que l'Union européenne devrait avant tout poursuivre sont la lutte contre le chômage (50%), la lutte contre la pauvreté et l'exclusion sociale (45%) et le maintien de la paix et la sécurité en Europe (34%). En relation avec le point III.2., on notera qu'accueillir de nouveaux pays membres n'est pas une priorité pour l'Union européenne d'après les Belges. L'élargissement n'est cité qu'en dernier lieu dans la liste des actions à entreprendre par l'Union européenne (4%).⁵³



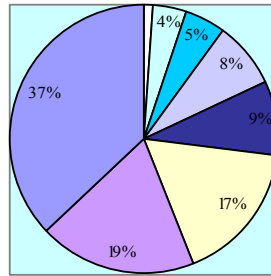
⁵³ Q.37. Parmi la liste d'actions suivante, pourriez-vous me dire quelles devraient être, pour vous, les trois actions que l'Union européenne devrait poursuivre en priorité ? Accueillir de nouveaux pays membres/ Etre plus proche des citoyens européens, par exemple en les informant davantage sur l'Union européenne, ses politiques et ses institutions/ Réussir la mise en place de la monnaie européenne, l'euro/ Lutter contre la pauvreté et l'exclusion sociale/ Protéger l'environnement/ Garantir la qualité des produits alimentaires/ Protéger les consommateurs et garantir la qualité des autres produits/ Lutter contre le chômage/ Réformer les institutions de l'Union européenne et leur fonctionnement/ Lutter contre le crime organisé et le trafic de drogue/ Affirmer l'importance politique et diplomatique de l'Union européenne dans le monde/ Préserver la paix et la sécurité en Europe/ Garantir les droits de l'individu et le respect des principes démocratiques en Europe/ Lutter contre le terrorisme/ Lutter contre l'immigration clandestine/ Autres (SPONTANE)/ Aucune de celles-ci (SPONTANE)/ NSP

La lutte contre la pauvreté est davantage une priorité à Bruxelles (57%) et en Wallonie (52%) qu'en Flandre (39%). Les Wallons (51%) et les Flamands (51%) sont plus concernés par le chômage que les Bruxellois (37%). Les Flamands semblent, d'autre part, avoir plus à cœur le maintien de la paix et la sécurité en Europe, ainsi que la lutte contre le terrorisme. La réforme des institutions et de leur fonctionnement n'apparaît pas comme une priorité pour les Belges. Seuls 13% des Bruxellois sont conscients de ce besoin.



Alors qu'ils indiquent que les trois actions que l'Union européenne devrait avant tout poursuivre sont la lutte contre le chômage, la lutte contre la pauvreté et l'exclusion sociale et le maintien de la paix et la sécurité en Europe, les Belges pensent que la plus grande partie du budget de l'Union européenne est consacrée aux frais administratifs, aux frais de personnels et de bâtiments (30%).⁵⁴

Q.38. A votre avis, dans quel domaine l'Union européenne dépense-t-elle la plus grande partie de son budget ?



- ☐ Autre
- ☐ Les aides régionales
- ☐ NSP
- ☐ La recherche scientifique
- ☐ L'emploi et les affaires sociales
- ☐ La politique étrangère et l'aide aux pays en-dehors de l'Union européenne
- ☐ L'agriculture
- ☐ Les frais administratifs et les frais de personnel, les bâtiments

⁵⁴ Q.38. A votre avis, dans quel domaine l'Union européenne dépense-t-elle la plus grande partie de son budget ? L'emploi et les affaires sociales/ L'agriculture/ La recherche scientifique/ Les aides régionales/ La politique étrangère et l'aide aux pays en-dehors de l'Union européenne/ Les frais administratifs et les frais de personnel, les bâtiments/ Autre (SPONTANE)/ NSP

7. Conclusion

➤ Sur une échelle de 1 à 7, les Belges situent la vitesse du processus d'intégration européenne à 4,05, mais souhaiteraient que celle-ci soit supérieure (4,52). Les Belges sont pour l'évolution vers une union politique européenne (70%) et souhaitent que le rôle de l'Union européenne dans leur vie quotidienne se renforce (48%). Néanmoins, la construction européenne leur inspire certaines craintes : les délocalisations (83%), plus de difficultés pour les agriculteurs (77%), une recrudescence du trafic de drogue et du crime organisé international (70%), une augmentation de la contribution financière de la Belgique (67%), la crise économique (58%), la perte des avantages sociaux (57%), mais aussi, 53% une perte de pouvoir pour les plus petits Etats membres.

➤ Les Belges manifestent un grand soutien à la construction européenne. Le développement d'une politique européenne de sécurité et de défense reçoit ainsi l'adhésion de 90% des Belges. Ils apportent en outre le plus vif soutien à la monnaie unique (89%) et à l'élaboration d'une politique étrangère commune (82%). La Belgique est également le premier pays membre à se positionner en faveur du projet de Constitution, avec 81% d'opinions favorables. Le soutien des Belges est plus mitigé en ce qui concerne un nouvel élargissement (50%).

➤ Les grandes priorités que les Belges attribuent à l'Union européenne pour les années à venir sont en rapport avec leurs préoccupations individuelles et les problèmes auxquels la Belgique doit faire face, à savoir la lutte contre le chômage (44%) et la lutte contre la pauvreté et l'exclusion sociale (40%). Une troisième priorité que les Belges assignent à l'Union européenne le maintien de la paix et la sécurité en Europe (34%).

CONCLUSION

Réalisé dans un contexte riche en événements européens, l'Eurobaromètre 62.0 indique une amélioration de l'image de l'Union européenne en Belgique et un renforcement du soutien des Belges à l'égard de la construction européenne. Plus précisément, on pourra retirer de l'analyse des résultats de cette enquête les enseignements suivants :

➤ Les Belges (68%) s'intéressent davantage à la politique qu'il y a six mois. 91% d'entre eux sont plutôt satisfaits de leur situation personnelle et s'attendent à ce que celle-ci évolue peu dans un avenir proche. Cependant, ils restent très préoccupés par le chômage (55%), le plus important problème auquel la Belgique doit actuellement faire face, et ils craignent que le marché de l'emploi continue à se dégrader (62%). S'ils se montrent davantage concernés par les problèmes de leur pays et la politique en général, ils sont peu enclins à faire confiance aux institutions politiques nationales et préfèrent accorder leur confiance aux institutions européennes. En outre, ils sont d'avis que dans de nombreux domaines, tels que la politique étrangère (81%), la prise de décision doit se faire en commun au sein de l'Union européenne et non uniquement au niveau national.

➤ Les Belges sont familiarisés avec les institutions européennes, spécialement le Parlement européen (96%) et la Commission européenne (92%). Ces deux institutions bénéficient auprès des Belges d'un large soutien : 70% pour le Parlement européen et 68% pour la Commission européenne. Au cours des six derniers mois, le soutien des Belges pour ces deux institutions s'est encore renforcé : +6% pour le Parlement européen et +5% pour la Commission européenne. En fait, les Belges estiment que leur connaissance générale de l'Union européenne, de ses institutions et de ses politiques est moyenne. Lorsqu'ils désirent obtenir des informations sur l'Union européenne, ils regardent la télévision (75%), lisent les journaux quotidiens (53%) ou bien écoutent la radio (39%). Ils ont confiance en ces médias, qui, selon eux, accordent une place raisonnable à l'Union européenne (56%) et en parlent de façon objective (64%). Cependant, au cours des six derniers mois, leur confiance à l'égard de la presse écrite a faibli (-10%).

➤ Les Belges (73%) sont de plus en plus convaincus que l'appartenance de la Belgique à l'Union européenne est bénéfique à leur pays et que l'Union européenne joue un rôle positif au plan international, dans la protection de l'environnement (68%), le maintien de la paix dans le monde (68%), la politique étrangère (63%), la défense (61%), la lutte contre le terrorisme (61%), la croissance de l'économie mondiale (59%), la lutte contre la pauvreté dans le monde (57%) ou la situation économique (51%). A l'inverse, leur perception du rôle joué par les Etats-Unis s'est altérée. Plus d'un Belge sur deux pense que les Etats-Unis jouent un rôle négatif dans les différents domaines énoncés, à l'exception de la croissance de l'économie mondiale (46%).

➤ Lorsqu'on aborde l'avenir de l'Union européenne avec eux, les Belges se manifestent un grand soutien à la construction européenne. Ainsi, près de 90% des Belges sont en faveur d'une politique étrangère et de sécurité commune et 82% d'une politique européenne de sécurité et de défense. Ils estiment, entre autres, que l'Union européenne devrait avoir son propre Ministre des Affaires étrangères, qui soit le porte-parole de l'Union européenne, et disposer de son propre siège au Conseil de sécurité des Nations Unies. Les Belges apportent le plus vif soutien à la monnaie unique (89%). Pour eux, l'Union européenne représente avant tout l'euro (66%). D'autre part, la Belgique est l'Etat membre dans lequel le projet de Constitution européen remporte la plus forte adhésion : 81% des Belges sont pour, soit 9% de plus que l'été dernier.

➤ Le soutien des Belges est plus mitigé en ce qui concerne un nouvel élargissement, avec 50% d'opinions favorables. Accueillir de nouveaux pays membres n'est pas, selon les Belges, une priorité pour l'Union européenne. Malgré le soutien qu'ils apportent à la construction européenne, les Belges admettent que celle-ci leur inspire un certain nombre de craintes : les délocalisations (83%), des difficultés accrues pour les agriculteurs (77%), une recrudescence du trafic de drogue et du crime organisé international (70%), une augmentation de la contribution financière de la Belgique (67%), la crise économique (58%), la perte des avantages sociaux (57%), mais aussi, une perte de pouvoir pour les plus petits Etats membres (53%).

➤ Dans la logique de leurs préoccupations, concernant la situation de leur pays, mais aussi de leurs craintes vis-à-vis de la construction européenne, les Belges estiment que les priorités à venir pour l'Union européenne devraient être la lutte contre le chômage (44%) et la lutte contre la pauvreté et l'exclusion sociale (40%). Dans cet avenir proche, plus de 40% des Belges se voient « Belge et Européen ». Du point de vue de l'enracinement géographique, il apparaît effectivement que les Belges sont très attachés à leur pays (83%) et à l'Europe (74%). Les Belges sont fiers d'être Belges (82%) et Européens (79%).

ANNEXES

1. Spécifications techniques

Entre le 2 octobre et le 8 novembre 2004, TNS Opinion & Social, un consortium créé entre Taylor Nelson Sofres et EOS Gallup Europe, a réalisé la vague 62 de l'EUROBAROMETRE STANDARD à la demande de la COMMISSION EUROPEENNE, Direction générale Presse et communication, Secteur Opinion publique.

L'EUROBAROMETRE 62 couvre la population de 15 ans et plus - ayant la nationalité d'un des pays membres de l'Union européenne - et résident dans chaque pays couvert par cette enquête. L'EUROBAROMETRE 62 a été conduit également dans les 3 pays candidats (Bulgarie, Roumanie et Turquie) ainsi qu'en Croatie et Chypre Nord. Dans ces pays, l'étude a couvert la population nationale et les citoyens de tous les Etats membres résident dans ces pays et ayant une maîtrise d'une des langues nationales respectives pour répondre au questionnaire. Le principe d'échantillonnage appliqué dans tous les Etats membres est une sélection aléatoire (probabiliste) à phases multiples. Dans chaque pays, divers points de chute ont été tirés avec une probabilité proportionnelle à la taille de la population (afin de couvrir la totalité du pays) et à la densité de la population.

A cette fin, ces points de chute ont été tirés systématiquement dans chacune des "unités régionales administratives", après avoir été stratifiés par unité individuelle et par type de région. Ils représentent ainsi l'ensemble du territoire des pays participant à l'étude, selon les EUROSTAT-NUTS II et selon la distribution de la population résidente nationale en termes de zones métropolitaines, urbaines et rurales. Dans chacun des points de chute sélectionnés, une adresse de départ a été tirée de manière aléatoire. D'autres adresses (chaque Nème adresse) ont ensuite été sélectionnées par une procédure de "random route" à partir de l'adresse initiale. Dans chaque ménage, le répondant a été tiré aléatoirement (suivant la règle du « plus proche anniversaire »). Toutes les interviews ont été réalisées en face à face chez les répondants et dans la langue nationale appropriée. En ce qui concerne la technique de collecte de données, le système CAPI (*Computer Assisted Personal Interview*) a été utilisé dans tout les pays où cela était possible.

<u>PAYS</u>	<u>INSTITUTES</u>	<u>N°</u> <u>INTERVIEWS</u>	<u>DATES DE TERRAIN</u>	<u>POPULATION 15+</u>
Austria	Österreichisches Gallup-Institute	1007	11-10/ 07-11/2004	6,679,444
Belgium	TNS Dimarso	974	08-10/08-11/2004	8,598,982
Denmark	TNS Gallup DK	1028	06-10/08-11/2004	4,380,062
France	TNS Sofres	1020	14-10/30-10/2004	44,010,619
Finland	TNS Gallup OY	1005	10-10/04-11/2004	4,279,286
Germany (East)	TNS Infratest	508	11-10/27-10/2004	12,802,222
Germany (West)	TNS Infratest	1037	08-10/27-10/2004	51,372,073
Greece	TNS ICAP	1000	11-10/31-10/2004	8,674,230
Great Britain	TNS UK	1310	05-10/08-11/2004	46,371,359
Ireland	TNS MRBI	1000	08-10/08-11/2004	3,089,775
Italy	TNS Abacus	1020	11-10/01-11/2004	49,208,000
Luxembourg	TNS ILReS	502	05-10/26-10/2004	367,199
The Netherlands	TNS NIPO	1009	07-10/04-11/2004	13,242,328
Portugal	TNS EUROTESTE	1000	02-10/01-11/2004	8,080,915
Spain	TNS Demoscopia	1023	06-10/27-10/2004	35,882,820
Sweden	TNS GALLUP	1000	02-10/01-11/2004	7,376,680
Cyprus (South)	Synovate	500	10-10/31-10/2004	552,213
Czech Republic	TNS Aisa	1075	15-10/30-10/2004	8,571,710
Estonia	Emor	1000	08-10/28-10/2004	887,094
Hungary	TNS Hungary	1014	10-10/28-10/2004	8503379
Latvia	TNS Baltic Data House	1005	12-10/03-11/2004	1,394,351
Lithuania	TNS Gallup Lithuania	1002	10-10/30-10/2004	2,803,661
Malte	MISCO	500	03-10/22-10/2004	322,917
Poland	TNS OBOP	1000	16-10/03-11/2004	31,610,437
Slovakia	TNS AISA SK	1252	02-10/30-10/2004	4,316,438
Slovenia	RM PLUS	1000	19-10/05-11/2004	1,663,869
Bulgaria	TNS BBSS	1004	12-10/24-10/2004	6,695,512
Romania	TNS CSOP	1012	14-10/27-10/2004	18,145036
Turkey	TNS PIAR	1027	09-10/26-10/2004	47,583,830
Croatia	PULS	1000	14-10/03-11/2004	3,682,826
Cyprus (North)	KADEM	500	15-10/28-10/2004	157,101

Dans chaque pays, l'échantillon a été comparé à l'univers. La description de l'univers se base sur les données de population EUROSTAT ou provenant des Instituts nationaux de Statistique. Pour tous les Etats membres EU, une procédure de pondération nationale a été réalisée (utilisant des pondérations marginales et croisées), sur base de cette description de l'univers. Dans tous les pays le sexe, l'âge, les régions NUTS II et la taille de l'agglomération ont été introduits dans la procédure d'itération. Pour la pondération internationale (i.e. les moyennes EU), TNS Opinion & Social recourt aux chiffres officiels de population, publiés par EUROSTAT ou les instituts nationaux de statistique. Les chiffres complets de la population, introduits dans cette procédure de post-pondération, sont indiqués ci-dessus.

Il importe de rappeler aux lecteurs que les résultats d'un sondage sont des estimations dont l'exactitude, toutes choses égales par ailleurs, dépend de la taille de l'échantillon et du pourcentage observé. Pour des

échantillons d'environ 1.000 interviews, le pourcentage réel oscille dans les intervalles de confiance suivants :

Pourcentages observés	10% ou 90%	20% ou 80%	30% ou 70%	40% ou 60%	50%
Limites de confiance	± 1.9 points	± 2.5 points	± 2.7 points	± 3.0 points	± 3.1 points

2. Questionnaire

A	votre numéro d'étude													
	<table border="1" style="display: inline-table; border-collapse: collapse;"> <tr> <td style="width: 20px; text-align: center;">A</td> <td style="width: 20px; text-align: center;">2</td> <td style="width: 20px; text-align: center;">3</td> <td style="width: 20px; text-align: center;">3</td> <td style="width: 20px;"></td> </tr> <tr> <td colspan="5" style="height: 20px;"></td> </tr> </table>	A	2	3	3									
A	2	3	3											
B	code pays													
	<table border="1" style="display: inline-table; border-collapse: collapse;"> <tr> <td style="width: 20px; text-align: center;">0</td> <td style="width: 20px; text-align: center;">1</td> </tr> </table>	0	1											
0	1													
C	notre numéro d'étude													
	<table border="1" style="display: inline-table; border-collapse: collapse;"> <tr> <td style="width: 20px; text-align: center;">6</td> <td style="width: 20px; text-align: center;">2</td> <td style="width: 20px; text-align: center;">0</td> </tr> </table>	6	2	0										
6	2	0												
D	numéro de l'interview													
	<table border="1" style="display: inline-table; border-collapse: collapse;"> <tr> <td style="width: 20px;"></td> <td style="width: 20px;"></td> <td style="width: 20px;"></td> <td style="width: 20px;"></td> <td style="width: 20px;"></td> <td style="width: 20px;"></td> </tr> </table>													
E	Split ballot													
	<table border="1" style="width: 100%; border-collapse: collapse;"> <tr> <td style="width: 10%; text-align: center;">A</td> <td style="background-color: #d9ead3;"></td> <td style="width: 10%; text-align: center;">1</td> </tr> <tr> <td style="text-align: center;">B</td> <td style="background-color: #d9ead3;"></td> <td style="text-align: center;">2</td> </tr> <tr> <td></td> <td style="background-color: #d9ead3;"></td> <td></td> </tr> </table> <table border="1" style="width: 100%; border-collapse: collapse;"> <tr><td style="background-color: #d9ead3;"></td></tr> <tr><td style="background-color: #d9ead3;"></td></tr> <tr><td style="background-color: #d9ead3;"></td></tr> <tr><td style="background-color: #d9ead3;"></td></tr> </table>	A		1	B		2							
A		1												
B		2												

Q1 Quelle est votre nationalité ? Veuillez indiquer le(s) pays qui s'applique(nt).

(ENQ. MONTREZ L'ECRAN - PLUSIEURS REPONSES POSSIBLES)

Belgique	1,
Danemark	2,
Allemagne	3,
Grèce	4,
Espagne	5,
France	6,
Irlande	7,
Italie	8,
Luxembourg	9,
Pays-Bas	10,
Portugal	11,
Royaume-Uni (Grande Bretagne, Irlande du Nord)	12,
Autriche	13,
Suède	14,
Finlande	15,
Chypre (Sud)	16,
République tchèque	17,
Estonie	18,
Hongrie	19,
Lettonie	20,
Lituanie	21,
Malte	22,
Pologne	23,
Slovaquie	24,
Slovénie	25,
Autre pays	31,
NSP	32,

*FILT: SI AUTRE ou NSP (code 31 ou 32 en Q. 1) ALORS FIN D'INTERVIEW

Q2 Quand vous êtes entre amis, diriez-vous qu'il vous arrive ... de discuter politique ?

souvent	1
de temps en temps	2
jamais	3
NSP	4

Q3	Quand vous avez une opinion à laquelle vous tenez beaucoup, vous arrive-t-il de convaincre vos amis, vos collègues, vos relations d'adopter cette opinion ? Cela vous arrive-t-il ... ?
----	---

(ENQ. LISEZ TOUTES LES POSSIBILITES DE REPONSE - 1 SEULE REPONSE POSSIBLE)

souvent	1
de temps en temps	2
rarement	3
jamais	4
NSP	5

Q4	D'une façon générale, êtes-vous ... de la vie que vous menez ?
----	--

(ENQ. LISEZ TOUTES LES POSSIBILITES DE REPONSE - 1 SEULE REPONSE POSSIBLE)

très satisfait(e)	1
plutôt satisfait(e)	2
plutôt pas satisfait(e) , ou	3
pas du tout satisfait(e)	4
NSP	5

Q5	Quelles sont vos attentes pour les douze prochains mois : les douze prochains mois seront-ils meilleurs, moins bons ou sans changement, en ce qui concerne ... ?
----	--

	(ENQ. LISEZ TOUTES LES POSSIBILITES DE REPONSE - 1 SEULE REPONSE POSSIBLE)	MEILLEURS	MOINS BONS	SANS CHANGEMENT	NSP
--	--	-----------	------------	-----------------	-----

1	votre vie en général	1	2	3	4
2	la situation économique en Belgique	1	2	3	4
3	la situation financière de votre ménage	1	2	3	4
4	la situation de l'emploi en Belgique	1	2	3	4
5	votre situation professionnelle	1	2	3	4

Q6	Si vous comparez votre situation actuelle à celle d'il y a cinq ans, pensez-vous qu'elle s'est améliorée, qu'elle est restée à peu près la même ou qu'elle s'est dégradée ?
----	---

S'est améliorée	1
Restée la même	2
S'est dégradée	3
NSP	4

Q7	Au cours des cinq années à venir, vous attendez-vous à ce que votre situation personnelle s'améliore, reste à peu près la même ou se dégrade ?
----	--

S'améliore	1
Reste la même	2
Se dégrade	3
NSP	4

Q8a	Avez-vous déjà vu ce symbole ?
-----	--------------------------------

(ENQ. MONTREZ LE DRAPEAU)

Oui	1
Non	2
NSP	3

*FILT: POSEZ LA Q,8b SI "OUI", CODE 1 EN Q.8.a.

Q8b	Pouvez-vous me dire ce qu'il représente ?
-----	---

(ENQ. NE RIEN SUGGERER - 1 SEULE REPONSE POSSIBLE)

Oui, l'Europe, l'Union européenne, la Communauté, le Marché commun, le Conseil de l'Europe, etc.	1
Oui, autre chose	2
Non	3
NSP	4

Q9	Ce symbole est le drapeau européen. Voici une liste de propositions concernant le drapeau européen. J'aimerais connaître votre opinion sur chacune d'elles. Pour chaque proposition, pourriez-vous me dire si vous êtes plutôt d'accord ou plutôt pas d'accord?
----	---

	(ENQ. LISEZ TOUTES LES POSSIBILITES DE REPONSE - 1 SEULE REPONSE POSSIBLE)	PLUTOT D'ACCORD	PLUTOT PAS D'ACCORD	NSP
1	Ce drapeau est un bon symbole pour l'Europe	1	2	3
2	Ce drapeau représente quelque chose de bien	1	2	3
3	Je m'identifie à ce drapeau	1	2	3
4	Ce drapeau devrait se trouver sur tous les bâtiments publics de la Belgique à côté du drapeau national	1	2	3

Q10	Je voudrais maintenant vous poser une question à propos de la confiance que vous inspirent certaines institutions. Pour chacune des institutions suivantes, pourriez-vous me dire si vous avez plutôt confiance ou plutôt pas confiance en elle ?
-----	---

	(ENQ. LISEZ TOUTES LES POSSIBILITES DE REPONSE - 1 SEULE REPONSE POSSIBLE)	PLUTOT CONFIANCE	PLUTOT PAS CONFIANCE	NSP
1	La presse écrite	1	2	3
2	La radio	1	2	3
3	La télévision	1	2	3
4	La justice / le système judiciaire belge	1	2	3
5	La police	1	2	3
6	L'armée	1	2	3
7	Les institutions religieuses	1	2	3
8	Les syndicats	1	2	3
9	Les partis politiques	1	2	3
10	Les grandes entreprises	1	2	3
11	Le gouvernement belge	1	2	3
12	Le parlement belge	1	2	3
13	L'Union européenne	1	2	3
14	L'Organisation des Nations Unies	1	2	3
15	Les associations bénévoles ou caritatives	1	2	3

Continuons avec quelques questions sur l'Union européenne.

Q11a D'une façon générale, pensez-vous que le fait pour la Belgique de faire partie de l'Union européenne est ... ?

(ENQ. LISEZ TOUTES LES POSSIBILITES DE REPONSE - 1 SEULE REPONSE POSSIBLE)

une bonne chose	1
une mauvaise chose	2
une chose ni bonne, ni mauvaise	3
NSP	4

Q12a Tout bien considéré, estimez-vous que la Belgique a bénéficié ou non de son appartenance à l'Union européenne?

Bénéficié	1
Pas bénéficié	2
NSP	3

Q13 En général, l'Union européenne évoque-t-elle pour vous une image ... ?

très positive	assez positive	neutre	assez négative	très négative
1	2	3	4	5

NSP	6
-----	---

Q14 Etes-vous pour ou contre l'évolution vers une union politique européenne ?

Pour	1
Contre	2
NSP	3

Q15	Si on annonçait demain que l'Union européenne est abandonnée, éprouveriez-vous ... ?
-----	--

de grands regrets	1
de l'indifférence	2
un vif soulagement	3
NSP	4

Q16	Que représente l'Union européenne pour vous personnellement ?
-----	---

(ENQ. MONTREZ L'ECRAN - LISEZ TOUTES LES POSSIBILITES DE REPONSE - PLUSIEURS REPONSES POSSIBLES) - A-Z / Z-A ROTATION

La paix	1,
La prospérité économique	2,
La démocratie	3,
La protection sociale	4,
La liberté de voyager, étudier et travailler partout dans l'Union européenne	5,
La diversité culturelle	6,
Une voix plus importante dans le monde	7,
L'euro	8,
Le chômage	9,
La bureaucratie	10,
Un gaspillage d'argent	11,
La perte de notre identité culturelle	12,
Plus de criminalité	13,
Pas assez de contrôles aux frontières extérieures	14,
Autre (ENQ. NE PAS LIRE)	15,
NSP	16,

Q17	L'Union européenne vous donne-t-elle un sentiment d' / de ... ?
-----	---

(ENQ. MONTREZ L'ECRAN - LISEZ TOUTES LES POSSIBILITES DE REPONSE - PLUSIEURS REPONSES POSSIBLES)

enthousiasme	1,
espoir	2,
confiance	3,
indifférence	4,
inquiétude	5,
méfiance	6,
rejet	7,
NSP	8,

Q18a Etes-vous plutôt d'accord ou plutôt pas d'accord avec les affirmations suivantes ?

	(ENQ. LISEZ TOUTES LES POSSIBILITES DE REPONSE - 1 SEULE REPONSE POSSIBLE)	PLUTOT D'ACCORD	PLUTOT PAS D'ACCORD	NSP
1	J'ai le sentiment d'être plus en sécurité parce que la Belgique est membre de l'Union européenne	1	2	3
2	J'ai le sentiment que nous sommes plus stables économiquement parce que la Belgique est membre de l'Union européenne	1	2	3
3	J'ai le sentiment que nous sommes plus stables politiquement parce que la Belgique est membre de l'Union européenne	1	2	3
4	Ma voix compte dans l'Union européenne	1	2	3
5	Je comprends le fonctionnement de l'Union européenne	1	2	3
6	La voix de la Belgique compte dans l'Union européenne	1	2	3
7	La Belgique va avoir plus d'influence dans l'Union européenne	1	2	3
8	Ce sont les plus grands pays qui ont le plus de pouvoir dans l'Union européenne	1	2	3
9	La Belgique a plus d'influence dans l'Union européenne actuellement qu'il y a dix ans	1	2	3

Q19a A votre avis, quelle est la vitesse actuelle de la construction européenne ? Veuillez regarder ces personnages. Le N°1 ne bouge pas, le N° 7 court aussi vite que possible. Choisissez celui qui correspond le mieux à votre opinion sur la vitesse actuelle de la construction européenne ?

Q19b Et quel est le personnage qui correspond le mieux à la vitesse de construction européenne que vous souhaiteriez ?

(ENQ. MONTREZ L'ECRAN AVEC L'ECHELLE)

(ENQ. 1 SEULE REPONSE POSSIBLE)	Q19a	Q19b
	VITESSE ACTUELLE	VITESSE SOUHAITEE
Ne bouge pas	1	1
	2	2
	3	3
	4	4
	5	5
	6	6
Court aussi vite que possible	7	7
NSP	8	8

Q20a A votre avis, dans cinq ans, l'Union européenne jouera-t-elle un rôle ... dans votre vie quotidienne ?

Q20b Et souhaiteriez-vous que dans cinq ans, l'Union européenne joue un rôle ... dans votre vie quotidienne ?

(ENQ. LISEZ TOUTES LES POSSIBILITES DE REPONSE - 1 SEULE REPONSE POSSIBLE)	Q20a	Q20b
	Attentes	Souhait
Plus important	1	1
Moins important	2	2
Le même rôle	3	3
NSP	4	4

Q21	Certaines personnes peuvent avoir des craintes concernant l'Europe qui se construit, l'Union européenne. Voici une liste de choses que certains disent craindre. Pour chacune d'entre elles, pouvez-vous me dire si, personnellement, vous la craignez actuellement ?
-----	---

	(ENQ. LISEZ TOUTES LES POSSIBILITES DE REPONSE - 1 SEULE REPONSE POSSIBLE)	CRAINT ACTUELLEMENT	NE CRAINT PAS ACTUELLEMENT	NSP
--	--	---------------------	----------------------------	-----

1	Une perte de pouvoir pour les plus petits Etats membres	1	2	3
2	Une augmentation du trafic de drogue et du crime organisé international	1	2	3
3	Que notre langue soit de moins en moins utilisée	1	2	3
4	Que notre pays paie de plus en plus à l'Union européenne	1	2	3
5	La perte des avantages sociaux	1	2	3
6	La perte de notre identité et de notre culture nationales	1	2	3
7	Une crise économique	1	2	3
8	Le transfert d'emplois vers d'autres pays membres où l'on produit moins cher	1	2	3
9	Plus de difficultés pour les agriculteurs belges	1	2	3

Q22	En utilisant cette échelle, combien estimez-vous en savoir sur l'Union européenne, ses politiques, ses institutions ?
-----	---

(ENQ. MONTREZ L'ECRAN AVEC L'ECHELLE - 1 SEULE REPONSE POSSIBLE)

NE SAIT RIEN DU TOUT				EN SAIT BEAUCOUP					
1	2	3	4	5	6	7	8	9	10

NSP 11

Q23	Quand vous désirez obtenir des informations sur l'Union européenne, ses politiques et ses institutions, lesquelles des sources suivantes utilisez-vous ? Et encore ?
-----	--

(ENQ. MONTREZ L'ECRAN - LISEZ TOUTES LES POSSIBILITES DE REPONSE - PLUSIEURS REPONSES POSSIBLES)

Réunions, meetings	1,
Discussions avec la famille, les amis, les collègues	2,
Journaux quotidiens	3,
Autres journaux, magazines	4,
Télévision	5,
Radio	6,
Internet	7,
Livres, brochures, fiches d'information	8,
Autre (ENQ. NE PAS LIRE)	9,
Ne cherche jamais ce type d'information, pas intéressé(e) (ENQ. NE PAS LIRE)	10,
NSP	11,

Q24	En général, sous quelle forme préféreriez-vous obtenir des informations concernant l'Union européenne ? Et ensuite ?
-----	--

(ENQ. MONTREZ L'ECRAN - LISEZ TOUTES LES POSSIBILITES DE REPONSE - PLUSIEURS REPONSES POSSIBLES)

Un petit dépliant vous donnant juste un aperçu	1,
Une brochure plus détaillée	2,
Un livre vous donnant une description complète	3,
Un DVD / une cassette vidéo	4,
Sur Internet	5,
Un CD-Rom	6,
Un terminal d'ordinateur vous permettant de consulter des banques de données	7,
A la télévision	8,
A la radio	9,
Dans les journaux quotidiens	10,
Dans d'autres journaux, magazines	11,
Sur des panneaux d'affichage publicitaire	12,
Je ne souhaite pas recevoir d'information sur l'Union européenne (ENQ. NE PAS LIRE)	13,
Sous aucune de ces formes (ENQ. NE PAS LIRE)	14,
NSP	15,

Q25 En général, pensez-vous que les médias belges parlent ... de l'Union européenne ?

Trop	1
Suffisamment	2
Trop peu	3
NSP	4

Q26 Et pensez-vous que les médias belges parlent de l'Union européenne ... ?

De façon trop positive	1
De façon objective	2
De façon trop négative	3
NSP	4

Q27 Avez-vous déjà entendu parler ... ?

	(ENQ. LISEZ TOUTES LES POSSIBILITES DE REPONSE - 1 SEULE REPONSE POSSIBLE)	OUI	NON	NSP
1	du Parlement européen	1	2	3
2	de la Commission européenne	1	2	3
3	du Conseil des Ministres de l'Union européenne	1	2	3
4	de la Cour de Justice de l'Union européenne	1	2	3
5	du Médiateur européen / l'Ombudsman	1	2	3
6	de la Banque centrale européenne	1	2	3
7	de la Cour des Comptes européenne	1	2	3
8	du Comité des Régions de l'Union européenne	1	2	3
9	du Comité Economique et Social de l'Union européenne	1	2	3

Q28 Et pour chacune des entités européennes suivantes, pensez-vous qu'elle joue un rôle important ou pas dans la vie de l'Union européenne ?

	(ENQ. LISEZ TOUTES LES POSSIBILITES DE REPONSE - 1 SEULE REPONSE POSSIBLE)	IMPORTANT	PAS IMPORTANT	NSP
1	Le Parlement européen	1	2	3
2	La Commission européenne	1	2	3
3	Le Conseil des Ministres de l'Union européenne	1	2	3
4	La Cour de Justice de l'Union européenne	1	2	3
5	Le Médiateur européen / l'Ombudsman	1	2	3
6	La Banque centrale européenne	1	2	3
7	La Cour des Comptes européenne	1	2	3
8	Le Comité des Régions de l'Union européenne	1	2	3
9	Le Comité Economique et Social de l'Union européenne	1	2	3

Q29 Et pour chacune d'entre elles, pourriez-vous me dire si vous avez plutôt confiance ou plutôt pas confiance en elle ?

	(ENQ. LISEZ TOUTES LES POSSIBILITES DE REPONSE - 1 SEULE REPONSE POSSIBLE)	PLUTÔT CONFIANCE	PLUTÔT PAS CONFIANCE	NSP
1	Le Parlement européen	1	2	3
2	La Commission européenne	1	2	3
3	Le Conseil des Ministres de l'Union européenne	1	2	3
4	La Cour de Justice de l'Union européenne	1	2	3
5	Le Médiateur européen / l'Ombudsman	1	2	3
6	La Banque centrale européenne	1	2	3
7	La Cour des Comptes européenne	1	2	3
8	Le Comité des Régions de l'Union européenne	1	2	3
9	Le Comité Economique et Social de l'Union européenne	1	2	3

Q30 Pour chacune des affirmations suivantes sur l'Union européenne, pourriez-vous me dire si elle vous semble vraie ou fausse ?

	(ENQ. LISEZ TOUTES LES POSSIBILITES DE REPONSE - 1 SEULE REPONSE POSSIBLE)	VRAI	FAUX	NSP
1	L'Union européenne est actuellement composée de douze Etats membres	1	2	3
2	Les députés européens sont directement élus par les citoyens de l'Union européenne	1	2	3
3	Le Président de la Commission européenne est directement élu par les citoyens de l'Union européenne	1	2	3
4	L'Union européenne a son propre hymne	1	2	3
5	Tous les ans, il y a une journée de l'Europe dans les pays de l'Union européenne	1	2	3
6	Les dernières élections européennes ont lieu en juin 2002	1	2	3

Q33 A votre avis, quels sont les deux plus importants problèmes auxquels doit faire face la Belgique actuellement ?

(ENQ. MONTREZ L'ECRAN - LISEZ TOUTES LES POSSIBILITES DE REPONSE - 2 REPONSES POSSIBLES)

L'insécurité	1,
Les transports en commun	2,
La situation économique	3,
La hausse des prix / l'inflation	4,
Les impôts	5,
Le chômage	6,
Le terrorisme	7,
La défense / la politique étrangère	8,
Le logement	9,
L'immigration	10,
Le système de santé	11,
Le système éducatif	12,
Les retraites / les pensions	13,
La protection de l'environnement	14,
Autre (ENQ. NE PAS LIRE)	15,
NSP	16,

Q34 Et pour chacun des domaines suivants en Belgique, pensez-vous que l'Union européenne joue un rôle positif, un rôle négatif ou ni l'un ni l'autre ?

	(ENQ. LISEZ TOUTES LES POSSIBILITES DE REPONSE - 1 SEULE REPONSE POSSIBLE)	UN ROLE POSITIF	UN ROLE NEGATIF	NI L'UN NI L'AUTRE	NSP
1	La lutte contre l'insécurité	1	2	3	4
2	Les transports en commun	1	2	3	4
3	La situation économique	1	2	3	4
4	La hausse des prix / l'inflation	1	2	3	4
5	Les impôts	1	2	3	4
6	La lutte contre le chômage	1	2	3	4
7	La lutte contre le terrorisme	1	2	3	4
8	La défense	1	2	3	4
9	La politique étrangère	1	2	3	4
10	Le logement	1	2	3	4
11	L'immigration	1	2	3	4
12	Le système de santé	1	2	3	4
13	Le système éducatif	1	2	3	4
14	Les retraites	1	2	3	4
15	La protection de l'environnement	1	2	3	4

Q35a Pour chacun des domaines suivants, pensez-vous que les décisions devraient être prises par le Gouvernement Fédéral Belge ou qu'elles devraient être prises en commun au sein de l'Union européenne ?

	(ENQ. LISEZ TOUTES LES POSSIBILITES DE REPONSE - 1 SEULE REPONSE POSSIBLE) - RANDOM	GOUVERNEMENT FEDERAL BELGE	EN COMMUN DANS L'UNION EUROPEENNE	NSP
1	La défense	1	2	3
2	La protection de l'environnement	1	2	3
3	La monnaie	1	2	3
4	L'aide humanitaire	1	2	3
5	La santé et la sécurité sociale	1	2	3
6	Les règles de base en matière de radio, de télévision et de presse	1	2	3
7	La lutte contre la pauvreté / l'exclusion sociale	1	2	3
8	La lutte contre le chômage	1	2	3
9	L'agriculture et la politique de pêche	1	2	3
10	L'aide aux régions qui ont des difficultés économiques	1	2	3
11	L'enseignement	1	2	3
12	La recherche scientifique et technologique	1	2	3
13	L'information sur l'Union européenne, ses politiques et ses institutions	1	2	3
14	La politique étrangère à l'égard des pays extérieurs à l'Union européenne	1	2	3
15	La politique culturelle	1	2	3

Q35b Et pour chacun des domaines suivants ?

	(ENQ. LISEZ TOUTES LES POSSIBILITES DE REPONSE - 1 SEULE REPONSE POSSIBLE) - RANDOM	GOUVERNEMENT FEDERAL BELGE	EN COMMUN DANS L'UNION EUROPEENNE	NSP
1	La politique d'immigration	1	2	3
2	Les règles en matière d'asile politique	1	2	3
3	La lutte contre le crime organisé	1	2	3
4	La police	1	2	3
5	La justice	1	2	3
6	L'accueil des réfugiés	1	2	3
7	La prévention de la délinquance juvénile	1	2	3
8	La prévention de la délinquance urbaine	1	2	3
9	La lutte contre la drogue	1	2	3
10	La lutte contre le trafic et l'exploitation d'êtres humains	1	2	3
11	La lutte contre le terrorisme international	1	2	3
12	S'attaquer aux défis posés par le vieillissement de la population	1	2	3

Q36 Quelle est votre opinion sur chacune des propositions suivantes? Veuillez me dire, pour chaque proposition, si vous êtes pour ou si vous êtes contre.

	(ENQ. LISEZ TOUTES LES POSSIBILITES DE REPONSE - 1 SEULE REPONSE POSSIBLE) - RANDOM	POUR	CONTRE	NSP
1	Une union monétaire européenne avec une seule monnaie, l'euro	1	2	3
2	Une politique étrangère commune aux pays de l'Union européenne vis-à-vis des autres pays	1	2	3
3	Une politique de sécurité et de défense commune des Etats membres de l'Union européenne	1	2	3
4	L'élargissement de l'Union européenne à d'autres pays dans les années à venir	1	2	3
5	Une constitution pour l'Union européenne	1	2	3
6	Le fait que la Commission européenne soit composée de commissaires venant de chacun des Etats membres	1	2	3
7	Une vitesse de la construction européenne plus élevée dans un groupe de pays que dans les autres pays	1	2	3
8	Apprendre aux enfants, à l'école, la façon dont les institutions de l'Union européenne fonctionnent	1	2	3

Q37 Parmi la liste d'actions suivante, pourriez-vous me dire quelles devraient être, pour vous, les trois actions que l'Union européenne devrait poursuivre en priorité ?

(ENQ. MONTREZ L'ECRAN - LISEZ TOUTES LES POSSIBILITES DE REPONSE - 3 REPONSES POSSIBLES)

Accueillir de nouveaux pays membres	1,
Etre plus proche des citoyens européens, par exemple en les informant davantage sur l'Union européenne, ses politiques et ses institutions	
Réussir la mise en place de la monnaie unique européenne, l'euro	2,
Lutter contre la pauvreté et l'exclusion sociale	3,
Protéger l'environnement	4,
Garantir la qualité des produits alimentaires	5,
Protéger les consommateurs et garantir la qualité des autres produits	6,
Lutter contre le chômage	7,
Réformer les institutions de l'Union européenne et leur fonctionnement	8,
Lutter contre le crime organisé et le trafic de drogue	9,
Affirmer l'importance politique et diplomatique de l'Union européenne dans le monde	10,
Préserver la paix et la sécurité en Europe	11,
Garantir les droits de l'individu et le respect des principes démocratiques en Europe	12,
Lutter contre le terrorisme	13,
Lutter contre l'immigration clandestine	14,
Autres (ENQ. NE PAS LIRE)	15,
Aucune de celles-ci (ENQ. NE PAS LIRE)	16,
NSP	17,
	18,

Q38	A votre avis, dans quel domaine l'Union européenne dépense-t-elle la plus grande partie de son budget ?
-----	---

(ENQ. MONTRER L'ECRAN - LISEZ TOUTES LES POSSIBILITES DE REPONSE - 1 SEULE REPONSE POSSIBLE)

L'emploi et les affaires sociales	1
L'agriculture	2
La recherche scientifique	3
Les aides régionales	4
La politique étrangère et l'aide aux pays en-dehors de l'Union européenne	5
Les frais administratifs et les frais de personnel, les bâtiments	6
Autre (ENQ. NE PAS LIRE)	7
NSP	8

Q39	Il existe déjà une Politique étrangère et de sécurité commune et une Politique européenne de sécurité et de défense dans l'Union européenne. Il y a aujourd'hui un débat sur la mesure dans laquelle ces politiques devraient être développées. Etes-vous plutôt d'accord ou plutôt pas d'accord avec chacune des propositions suivantes ?
-----	--

	(ENQ. LISEZ TOUTES LES POSSIBILITES DE REPONSE - 1 SEULE REPONSE POSSIBLE) - RANDOM	PLUTOT D'ACCORD	PLUTOT PAS D'ACCORD	NSP
1	L'Union européenne devrait avoir une force militaire de réaction rapide qui puisse être envoyée rapidement dans les zones de conflits lorsqu'une crise internationale éclate	1	2	3
2	Quand une crise internationale éclate, les Etats membres de l'Union européenne devraient s'entendre sur une position commune	1	2	3
3	L'Union européenne devrait avoir son propre Ministre des Affaires étrangères, qui puisse être le porte-parole de la position commune de l'Union européenne	1	2	3
4	L'Union européenne devrait avoir son propre siège au Conseil de sécurité des Nations Unies	1	2	3
5	Les Etats membres qui ont opté pour la neutralité devraient avoir leur mot à dire dans la politique étrangère de l'Union européenne	1	2	3
6	La politique étrangère de l'Union européenne devrait être autonome de la politique étrangère américaine	1	2	3
7	L'Union européenne devrait garantir les Droits de l'Homme dans chaque Etat membre, même si c'est contraire à la volonté de certains Etats membres	1	2	3
8	L'Union européenne devrait travailler à garantir les Droits de l'Homme dans le monde, même si c'est contraire à la volonté de certains pays	1	2	3
9	Les Etats membres de l'Union européenne devraient avoir une politique d'immigration commune à l'égard des personnes venant de pays non membres de l'Union européenne	1	2	3
10	Les Etats membres de l'Union européenne devraient avoir une politique d'asile commune à l'égard des demandeurs d'asile	1	2	3

Q40	Selon vous, les décisions concernant la politique européenne de défense devraient-elles être prises par ... ?
-----	---

(ENQ. LISEZ TOUTES LES POSSIBILITES DE REPONSE - 1 SEULE REPONSE POSSIBLE)

les gouvernements nationaux	1
l'OTAN , ou	2
l'Union européenne	3
Autre (ENQ. NE PAS LIRE)	4
NSP	5

Q41	A vos yeux, les Etats-Unis jouent-ils plutôt un rôle positif, plutôt un rôle négatif ou ni l'un ni l'autre en ce qui concerne ... ?
-----	---

	(ENQ. LISEZ TOUTES LES POSSIBILITES DE REPONSE - 1 SEULE REPONSE POSSIBLE)	POSITIF	NEGATIF	NI L'UN NI L'AUTRE	NSP
--	--	---------	---------	--------------------	-----

1	La paix dans le monde	1	2	3	4
2	La lutte contre le terrorisme	1	2	3	4
3	La croissance de l'économie mondiale	1	2	3	4
4	La lutte contre la pauvreté dans le monde	1	2	3	4
5	La protection de l'environnement	1	2	3	4

Q42	Et à vos yeux, l'Union européenne joue-t-elle plutôt un rôle positif, plutôt un rôle négatif ou ni l'un ni l'autre en ce qui concerne ... ?
-----	---

	(ENQ. LISEZ TOUTES LES POSSIBILITES DE REPONSE - 1 SEULE REPONSE POSSIBLE)	POSITIF	NEGATIF	NI L'UN NI L'AUTRE	NSP
--	--	---------	---------	--------------------	-----

1	La paix dans le monde	1	2	3	4
2	La lutte contre le terrorisme	1	2	3	4
3	La croissance de l'économie mondiale	1	2	3	4
4	La lutte contre la pauvreté dans le monde	1	2	3	4
5	La protection de l'environnement	1	2	3	4

SPLIT BALLOT A

Q43A Dans un avenir proche, vous voyez-vous ... ?

(ENQ. MONTRER L'ECRAN - LISEZ TOUTES LES POSSIBILITES DE REPONSE - 1 SEULE REPONSE POSSIBLE)

Belge uniquement	1
Belge et Européen(ne)	2
Européen(ne) et Belge	3
Européen(ne) uniquement	4
NSP	5

SPLIT BALLOT B

Q43B Dans un avenir proche, vous voyez-vous ... ?

(ENQ. MONTRER L'ECRAN - LISEZ TOUTES LES POSSIBILITES DE REPONSE - 1 SEULE REPONSE POSSIBLE)

Belge uniquement	1
D'abord Belge et ensuite Européen(ne)	2
D'abord Européen(ne) et ensuite Belge	3
Européen(ne) uniquement	4
Autant Belge qu'Européen(ne) (ENQ. NE PAS LIRE)	5
NSP	6

Q44a Dans l'ensemble, êtes-vous ... du fonctionnement de la démocratie en Belgique ?

Q44b Et du fonctionnement de la démocratie dans l'Union européenne ?

(ENQ. MONTREZ L'ECRAN AVEC L'ECHELLE)

(ENQ. LISEZ TOUTES LES POSSIBILITES DE REPONSE - 1 SEULE REPONSE POSSIBLE)	Q44a	Q44b
	en Belgique	dans l'Union européenne
Très satisfait(e)	1	1
Plutôt satisfait(e)	2	2
Plutôt pas satisfait(e)	3	3
Pas du tout satisfait(e)	4	4
NSP	5	5

Q45 Diriez-vous que vous êtes ... d'être (REPONSE EN QUESTION 1) ?

(ENQ. LISEZ TOUTES LES POSSIBILITES DE REPONSE - 1 SEULE REPONSE POSSIBLE)

Très fièr(e)	1
Assez fièr(e)	2
Assez peu fièr(e)	3
Pas du tout fièr(e)	4
NSP	5

Q46 Et diriez-vous que vous êtes ... d'être Européen(ne) ?

(ENQ. LISEZ TOUTES LES POSSIBILITES DE REPONSE - 1 SEULE REPONSE POSSIBLE)

Très fièr(e)	1
Assez fièr(e)	2
Assez peu fièr(e)	3
Pas du tout fièr(e)	4
NSP	5

Q47 Les gens peuvent se sentir attachés à des degrés divers à leur ville ou village, à leur région, à leur pays ou à l'Europe. Veuillez me dire de quelle manière vous vous sentez attaché(e) à ... ?

(ENQ. MONTREZ L'ECRAN AVEC L'ECHELLE)

	(ENQ. LISEZ TOUTES LES POSSIBILITES DE REPONSE - 1 SEULE REPONSE POSSIBLE)	TRES ATTACHE(E)	ASSEZ ATTACHE(E)	PAS TRES ATTACHE(E)	PAS DU TOUT ATTACHE(E)	NSP
--	--	-----------------	------------------	---------------------	------------------------	-----

1	votre ville / village	1	2	3	4	5
2	votre région	1	2	3	4	5
3	la Belgique	1	2	3	4	5
4	l'Europe	1	2	3	4	5