

# EUROBAROMETER 61

ALLMÄNNA OPINIONEN I DEN EUROPEISKA UNIONEN

VÅREN 2004

NATIONELL RAPPORT

SVERIGE

Denna undersökning har beställts och koordinerats av Generaldirektoratet för Press och Kommunikation.

Denna rapport har producerats för Europeiska kommissionens representation i Sverige.

Detta dokument representerar inte Europeiska kommissionens åsikter.  
De tolkningar och åsikter som framförs är uteslutande författarnas.

# Eurobarometer 61

## Nationell rapport Sverige

Sammanfattning	2
1. Inledning	4
2. Nationell politik och nationell identitet	6
2.1. De viktigaste frågorna för svenskarna	7
2.2. Förtroende för institutionerna	8
2.3. Demokratin får betyg	9
2.4. Nationell och europeisk identitet	10
3. Kunskapen om Europeiska unionen	11
3.1. Kunskapsläget	12
3.2. Källor för EU-information	14
3.3. Kunskapen om, och tilltron till, de europeiska institutionerna	16
4. Svenska åsikter om den europeiska unionen	18
4.1. Bilden av det svenska medlemskapet	19
4.2. Bilden av den Europeiska unionen	22
5. Europeiska unionen i världen	27
6. Europeiska unionens framtid	31
6.1. Den europeiska integrationen	32
6.2. Utrikes- och säkerhetspolitik	36
6.3. Reformen av de europeiska institutionerna	38

### Bilagor:

- I. Technical Specifications
- II. Frågeformulär Eurobarometer 60.1, Sverige
- III. Eurobarometer Key Indicators Spring 2004

# Sammanfattning

## Nationell politik och nationell identitet

Det finns inget EU-land som sätter sjukvårdsfrågorna högre än vad man gör i Sverige. I EU i stort är arbetslösheten den viktigaste nationella frågan. Men arbetslösheten är en allt viktigare fråga även i Sverige. Sedan hösten 2003 (Eurobarometer 60.1) har frågan passerat brottsligheten och den ekonomiska situationen, och är nu den näst viktigaste frågan för svenskarna.

Skolväsendet är en fråga som väger tyngre i Sverige än i EU-snittet, medan invandringen, terrorismen och inflationen är mindre viktiga i Sverige jämfört med övriga EU.

Förtroendet för EU ligger under EU-snittet, medan förtroendet för riksdagen, regeringen och ligger över. De institutioner svenskarna litar mest på är FN, radion och polisen.

Svenskarna är mer nöjda än EU15 med den nationella demokratin, och mindre nöjda med demokratin i EU. De har också en jämförelsevis stark nationell identitet. Runt fyra av tio svenskar känner sig som både svenskar och européer, sex av tio är enbart svenskar, och en procent är enbart européer. De som ser sig som enbart svenskar har ökat sedan 2003.

## Kunskapen om Europeiska unionen

Svenskarna bedömer sina kunskaper om EU som över genomsnittet. De kände sig också bättre informerade om utvidgningen av EU. Men några månader innan EU fick tio nya medlemmar var närmare sju av tio svenskar inte särskilt eller inte alls välinformerade om utvidgningen. Årets Eurobarometer innehåller ett kunskapstest, som visar att svenskarna inte missbedömer sina EU-kunskaper. För åtta av tio frågor hamnar de över genomsnittet.

Nyhetsmedierna tv, dagstidningar och radio är de viktigaste källorna för EU-information. Svenskarna diskuterar också gärna med släkt, vänner och kolleger.

Medierna får bättre betyg i Sverige än i övriga EU. Sex av tio svenskar tycker att svenska medier talar lagom mycket om EU, och varannan att EU framställs på ett objektivt sätt. Av de missnöjda tycker fler att det är för lite EU-information och inte för mycket, och fler att EU framställs för positivt än för negativt.

De EU-institutioner som flest svenskar känner till är Europaparlamentet, EG-domstolen, ministerrådet, Europeiska centralbanken och Europeiska kommissionen. Dessa har nio av tio svenskar eller fler hört talas om. Detta är också de EU-institutioner som flest tror spelar en viktig roll, och som flest litar på. Kännedomen om kommissionen har minskat något sedan hösten 2003, och kommissionen är nu mindre känd än den var 1999.

## Svenska åsikter om den europeiska unionen

Sverige hör till de mest EU-kritiska länderna. En tredjedel av svenskarna tycker att det är dåligt att Sverige är med i EU, och sex av tio att landet förlorat på medlemskapet. På bägge punkterna uppvisar Sverige det lägsta stödet bland EU-länderna. Den bild som svenskarna har av EU är den näst mest negativa, efter britternas.

Sverige är det EU-land där störst andel invånare förknippar EU med slöseri med pengar byråkrati och otillräcklig kontroll vid gränserna. Landet har lägst andel som förknippar EU

med ekonomiskt välstånd och socialt skydd. Å andra sidan anser svenskarna i lägre grad än EU-snittet att EU är liktydigt med arbetslöshet. Störst personlig betydelse för svenskarna har friheten att resa, studera och arbeta inom EU.

Sex av tio svenskar tycker att EU spelar en positiv roll i kampen mot terrorismen. Därefter kommer utrikespolitiken, där hälften av svenskarna tycker att EU:s roll är positiv. Svenskarnas viktigaste nationella fråga är sjukvårdspolitiken, och där tycker 14 procent att EU:s roll är positiv.

Närmare fyra av tio svenskar anser att jordbruk är den tyngsta posten i EU:s budget, och nästan lika tror många att den största utgiften är administration, personal och byggnader.

## **Europa i världen**

Globaliseringen, skapandet av en världsomspännande marknad, uppfattas som mer positiv i Sverige än i övriga länder. Svenskarna har ungefär samma syn som övriga EU-medborgare på globaliseringens nackdelar. Men de ser ljusare än något annat land på de möjligheter globaliseringen skapar för landet, svenska företag och den enskilde.

De har också större förtroende än EU-snittet för att effekterna av globaliseringen kan kontrolleras. Fyra av tio svenskar räknar med att EU kan kontrollera utvecklingen, den högsta andelen bland EU-länderna.

## **Europas framtid**

Svenskarna är i stort sett överens med övriga EU-länder om hur fort integrationen av EU går. Men svenskarna är bland de mest motvilliga till att öka takten. Bara Storbritannien och Danmark har en lägre önskad hastighet.

Varannan svensk är för en författning för EU, men stödet är lägre än EU-snittet. De som vill ha EMU och euron har blivit något fler sedan hösten 2003. Stödet för euron är högre än i Storbritannien, men lägre än i Danmark. Svenskarna stöder utvidgningen i högre grad än EU-snittet, både de tio länder som gick med i maj, och en framtida utvidgning.

Sverige är mer tveksamt än EU15 till att EU-länderna har en gemensam utrikespolitik, och en gemensam försvars- och säkerhetspolitik. Stödet för att EU-länderna finner en gemensam standpunkt vid en internationell kris är på samma nivå som i övriga länder. Men Sverige har en låg andel som vill att EU ska ha en utrikesminister. Närmare sju av tio, ungefär lika många som i övriga EU, vill att EU ska ha en militär insatsstyrka.

Runt åtta av tio svenskar, fler än i något annat land, är oroliga för att en fortsatt integration inom unionen ska leda till ökad narkotikahandel och organiserad brottslighet. Nästan lika många är oroliga för att jobben försvinner utomlands. Svenskarna är mindre oroliga än EU15 för att förlora sociala förmåner eller för en ekonomisk kris på grund av EU-integrationen. De är också mindre oroliga för att det egna språket och den nationella kulturen ska försvinna.

Allt fler svenskar vill förlänga ordförandeperioden i EU. Över hälften vill att medlemsstaterna ska ha kvar sin vetorätt, och stödet har ökat. Närmare sju av tio tycker att varje medlemsstat ska ha en röst i EU:s ministerråd, medan två av tio vill att makten ska stå i proportion till befolkningsstorleken.

# 1. Inledning

## Bakgrund

Eurobarometern är en återkommande opinionsundersökning inom Europeiska unionen. Eurobarometern producerar flera typer av rapporter, däribland standard-Eurobarometern, som funnits sedan 1973. Sverige deltar sedan våren 1995.

Standardrapporten publiceras två gånger om året. Den bygger på personliga intervjuer som genomförs vid mellan två och fem tillfällen per år. Undersökningen visar på opinionsläget i Europa när det gäller den gemensamma europeiska politiken, och även synen på nationella frågor. Vissa frågor återkommer vid varje intervjutillfälle, vilket gör det möjligt att följa utvecklingen över tid, medan andra teman är nya.

## Så genomförs Eurobarometern

Eurobarometern utförs på uppdrag och under ledning av Europeiska kommissionens generaldirektorat för press och kommunikation (GD Press).

Den här svenska rapporten bygger på uppgifter från vårundersökningen 2004, Eurobarometer 61. Undersökningen koordinerades av INRA i Bryssel, Belgien. De svenska intervjuerna genomfördes av GfK Sverige. Rapporten fokuserar på den svenska delen av materialet och de frågor som är intressanta för Sverige.

## Undersökningsmetod

Underlaget till Eurobarometern samlas in genom personliga intervjuer med EU-medborgare över 15 år som valts ut för att representera alla regioner, och kommer från både landsbygd, mellanstora städer och storstäder.

Utöver frågor som visar opinionen kring nationella och europeiska teman, får de tillfrågade uppge bland annat yrke, inkomst, civilstånd och politisk hemhörighet på en höger-vänsterskala. Därmed kan materialet brytas ner enligt ett antal sociodemografiska variabler.

Intervjupersonerna informerades vid intervjutillfället om att deras svar behandlas anonymt och konfidentiellt.

Närmare förklaring till undersökningens metod återfinns i bilaga 1, Technical Specifications.

## Intervjuperiod

I Sverige gjordes intervjuerna för Eurobarometer 61 mellan den 23 februari och den 19 mars 2004. Intervjuperioden ligger mellan de två tillfällen det svenska folket kunde ta ställning i EU-frågor; den svenska folkomröstningen om EMU i september 2003 och valet till Europaparlamentet i juni 2004. Under intervjuperioden inträffade de uppmärksammade bombdåden i Madrid (11 mars) och några dagar efter den svenska intervjuperiodens slut hölls Europeiska rådets toppmöte i Bryssel (25-26 mars), där medlemsländerna beslutade att återuppta förhandlingarna om EU:s författning. Utvidgningen av EU med tio nya länder skedde den 1 maj 2004.

## Undersökningsunderlag

Totalt intervjuades 16 281 personer i 15 länder: Belgien, Danmark, Finland, Frankrike, Grekland, Irland, Italien, Luxemburg, Nederländerna, Portugal, Spanien, Sverige, Tyskland, Storbritannien och Österrike.

I varje land genomfördes runt 1 000 intervjuer. Undantagen är Tyskland där 2 072 personer intervjuades (varav 1 037 i väst och 1032 i öst), Luxemburg med 619 intervjuer, och Storbritannien med 1 345.

Vid samma tillfälle gjordes en opinionsundersökning i de länder som inträdde i den europeiska unionen den 1 maj 2004: Tjeckien, Estland, Cypern, Lettland, Litauen, Ungern, Malta, Polen, Slovakien och Slovenien. Några av svaren från dessa länder redovisas i bilaga 3.

I Sverige intervjuades 1 000 personer ur en befolkningsgrupp på 7 252 000 personer över 15 år. Av de svenska intervjupersonerna var 49 procent män och 51 procent kvinnor. I hela EU-gruppen var 48 procent män och 52 procent kvinnor.

Den geografiska fördelningen inom Sverige var 35 procent från Götaland, 20 procent från Svealand, 14 procent från Norrland, 18 procent från Stockholmsregionen, 8 procent från Göteborg och 5 procent från Malmö. Storstadsregionerna redovisas alltså separat.

## Terminologi och siffror

Genomgående i rapporten jämförs den svenska intervjugruppen (Sverige) med medeltalet för de 15 EU-länderna inklusive Sverige (EU15). Vid något tillfälle talas om EU12, det vill säga de tolv länder som infört euron, exklusive Sverige, Danmark och Storbritannien. Begreppet EU25 innefattar de länder som ingår i det utvidgade EU från 1 maj 2004 och NMS10 är de nya medlemsstaterna.

Om inget annat anges står alla tal i procent av dem som besvarat en fråga. Decimaler har avrundats till närmaste heltal. Decimalen ,5 har avrundats uppåt. Avrundningen gör att summan av procenttalen inte alltid uppgår till 100. För vissa frågor redovisas svaren omräknade till ett medeltal som avrundats till en decimal.

## Rapportens struktur

Det andra kapitlet utgår från tillståndet i Sverige: de nationella frågor som svenskarna prioriterar högst, deras tilltro till svenska och internationella institutioner, och hur de ser på nationell respektive europeisk identitet.

Det tredje kapitlet beskriver kunskapsnivån när det gäller EU-frågor och europeiska institutioner, och vilka källor svenskarna går till för att veta mer om EU.

Efter analysen av synen på nationell politik och kunskapsläget går det fjärde kapitlet vidare och granskar attityderna till EU i allmänhet, och vilken bild svenskarna har av EU. Här görs en analys av stödet för det svenska medlemskapet i EU utifrån bland annat kön, hemregion och yrke.

I kapitel fem vidgas perspektivet till det globala: Europa och världen.

Det sjätte kapitlet handlar om unionens framtid, om den europeiska integrationen, framtiden för EU:s säkerhets- och försvarspolitik och reformen av EU:s institutioner.

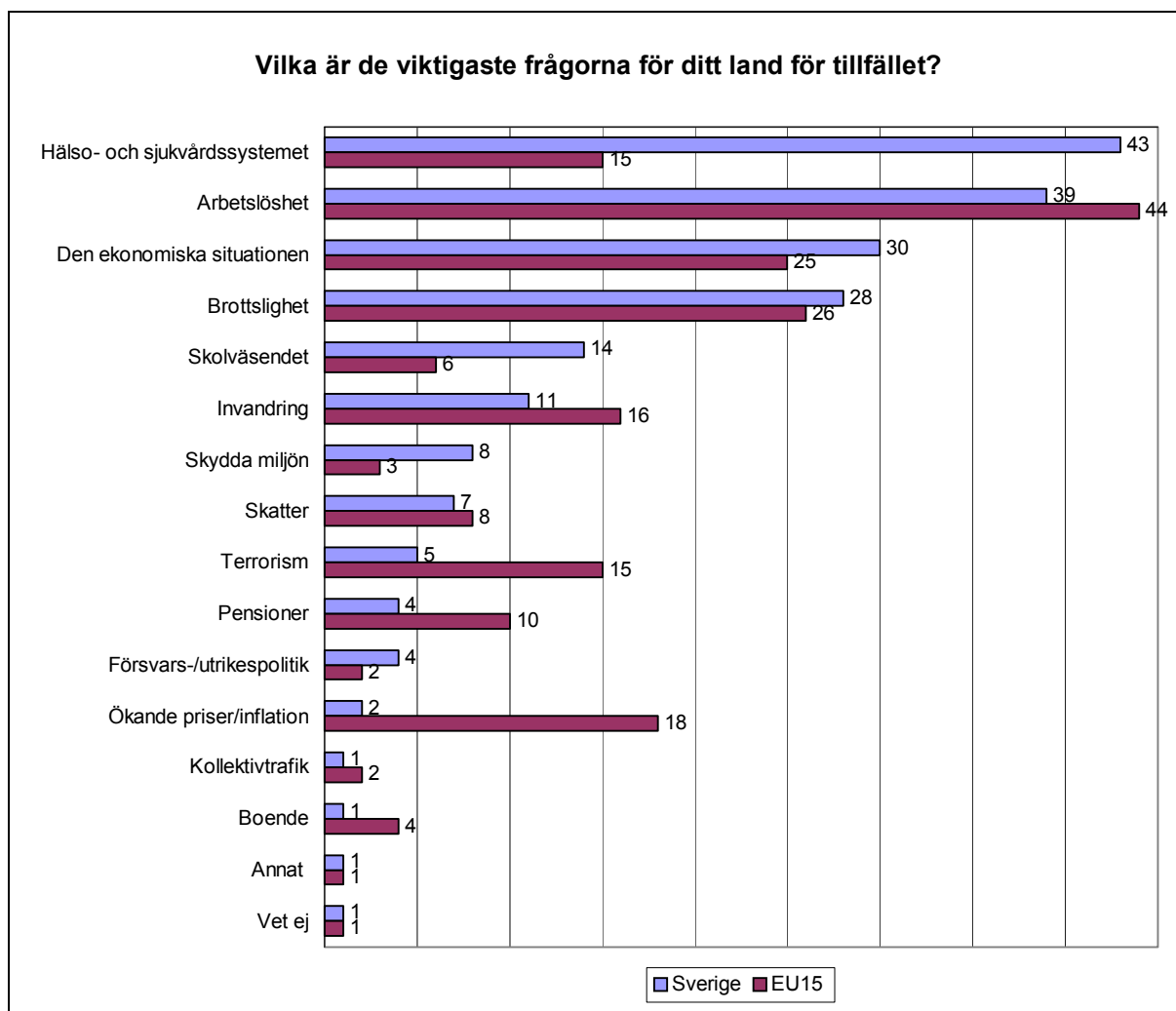
Efter rapporten följer bilagor: de tekniska specifikationerna för undersökningen, det svenska enkätformuläret, samt resultaten från den Eurobarometer som utfördes i de tio nya EU-länderna.

## 2. Nationell politik och nationell identitet

### De viktigaste slutsatserna

- Hälso- och sjukvårdssystemet är den viktigaste frågan för svenskarna för tillfället. Den här frågan är viktigare i Sverige än i något annat EU-land.
- Arbetslösheten har gått om den ekonomiska situationen och brottsligheten, och är nu den näst viktigaste frågan.
- Invandringen, terrorismen och inflationen är mindre viktiga frågor i Sverige än i övriga EU-länder.
- Tre av fyra svenskar litar på FN och radion. Hälften av svenskarna litar på riksdagen och regeringen, och knappt en tredjedel litar på EU.
- Förtroendet ökar eller är oförändrat för de flesta institutioner.
- Svenskarna är mer nöjda med demokratin i sitt land än övriga EU-medborgare.
- Svenskarna är mindre nöjda med demokratin i EU än i Sverige.
- Den nationella identiteten är starkare i Sverige än i EU i stort. Gruppen som ser sig som "enbart svenskar" ökar.
- En av hundra svenskar säger sig vara "enbart europé".

## 2.1 De viktigaste frågorna för svenskarna



**Figur 1. Fråga 27: "Vilka tycker du är de två viktigaste frågorna för Sverige för tillfället?"**

Svenskarna är de EU-medborgare som prioriterar hälso- och sjukvårdsfrågor högst. Fyra av tio i Sverige tycker att sjukvården är en av de viktigaste frågorna för landet för tillfället, något bara 15 procent av EU-medborgarna håller med om.

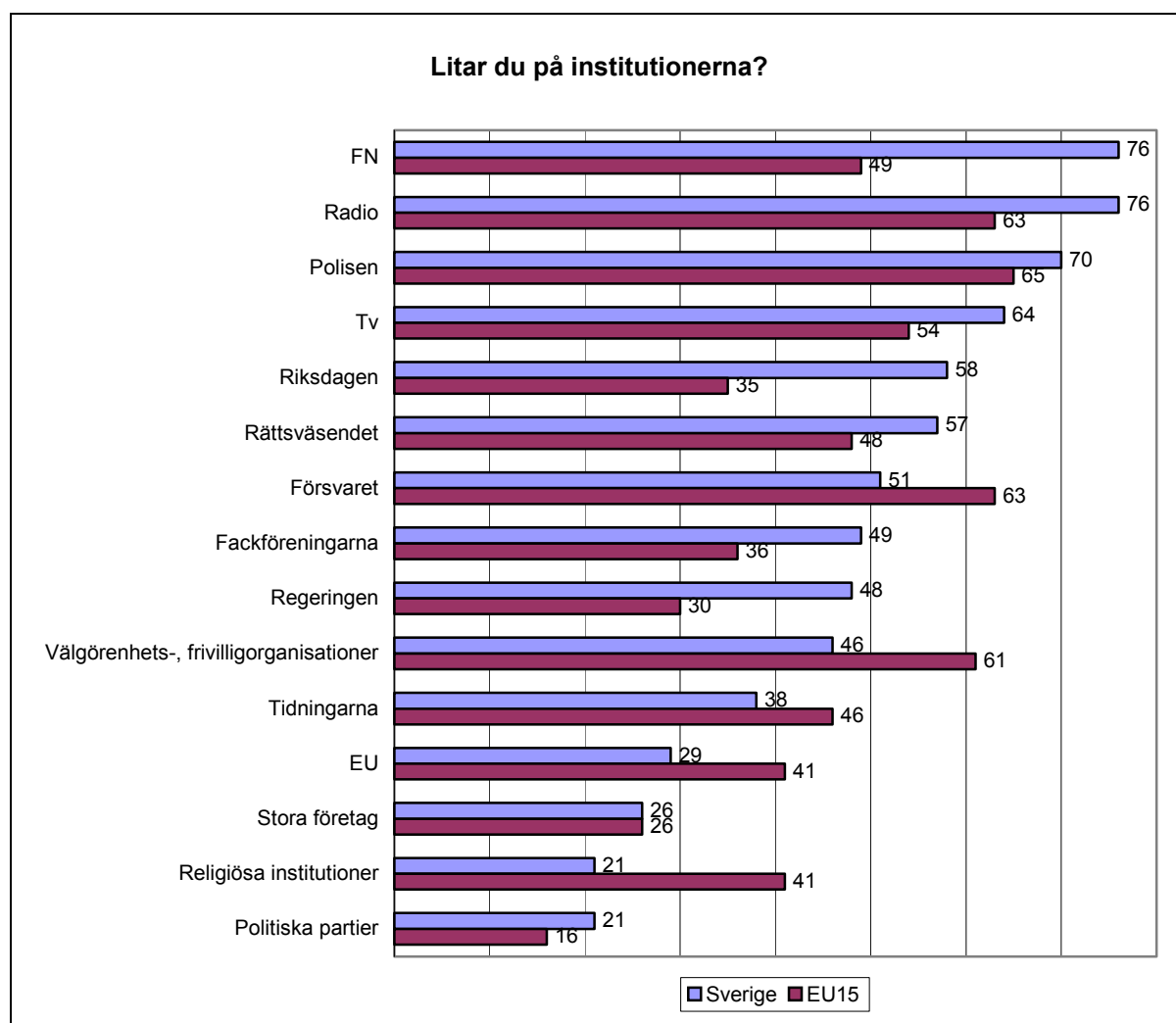
I EU i stort är arbetslösheten den viktigaste frågan. Men oron för arbetslösheten ökar i Sverige, från 29 procent och en fjärdeplats hösten 2003 (Eurobarometer 60.1) till 39 procent och en andraplats våren 2004.

De fem viktigaste frågorna för svenskarna är de samma som de var i båda mätningarna 2003 (Eurobarometer 59.1 och 60.1): sjukvården, arbetslösheten, den ekonomiska situationen, brottsligheten och skolväsendet.

De fem viktigaste frågorna för EU-genomsnittet är arbetslösheten, brottsligheten, den ekonomiska situationen, ökade priser och inflation samt invandring.



## 2.2. Förtroende för institutionerna



**Figur 2. Fråga 7: "Vill du för var och en av följande institutioner säga om du är benägen att lita på den eller inte." Figuren visar svarsalternativet "Benägen att lita på".**

Radion och FN delar tätplatsen som de institutioner som tre av fyra svenskar litar på. FN har starkast stöd i Sverige, medan bara varannan EU-medborgare litar på FN. Det europeiska stödet för radion är något närmare svenskarnas siffror. Förtroendet för radion är dock högre i Finland än i Sverige.

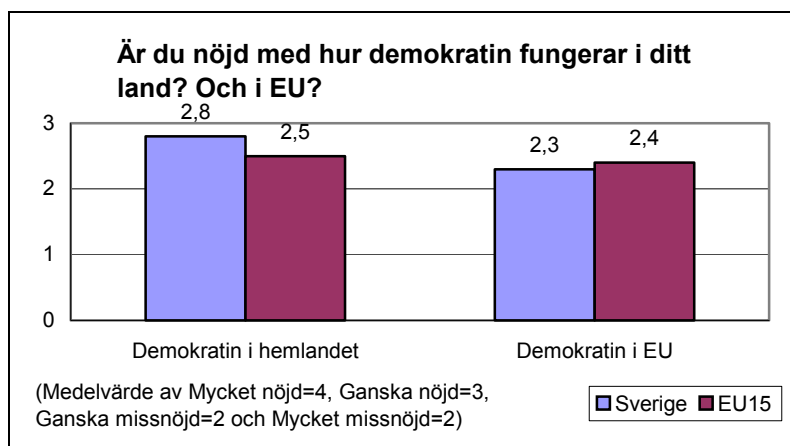
Även polisen, tv, riksdagen, rättsväsendet, fackföreningarna, regeringen och de politiska partierna åtnjuter större förtroende hos svenskarna än hos EU-medborgarna i genomsnitt.

Sverige är det land där förtroendet för religiösa institutioner och välgörenhetsorganisationer är lägst. Jämfört med EU-medborgarna litar svenskarna även mindre på försvaret, tidningarna och EU. Förtroendet för EU är näst lägst i Sverige, efter Storbritannien.

Sedan Eurobarometer 60.1 (hösten 2003) har förtroendet ökat något eller legat stilla för samtliga institutioner. Bland de institutioner som fått ökat förtroende märks riksdagen (från 53 till 58 procent) och regeringen (från 42 till 48 procent). Förtroendet för EU har stigit med en procentenhet från 28 till 29 procent.

I EU-länderna är förtroendet för de nationella motsvarigheterna till riksdagen oförändrat 35 procent, och förtroendet för regeringarna och EU har ökat med en procentenhet vardera.

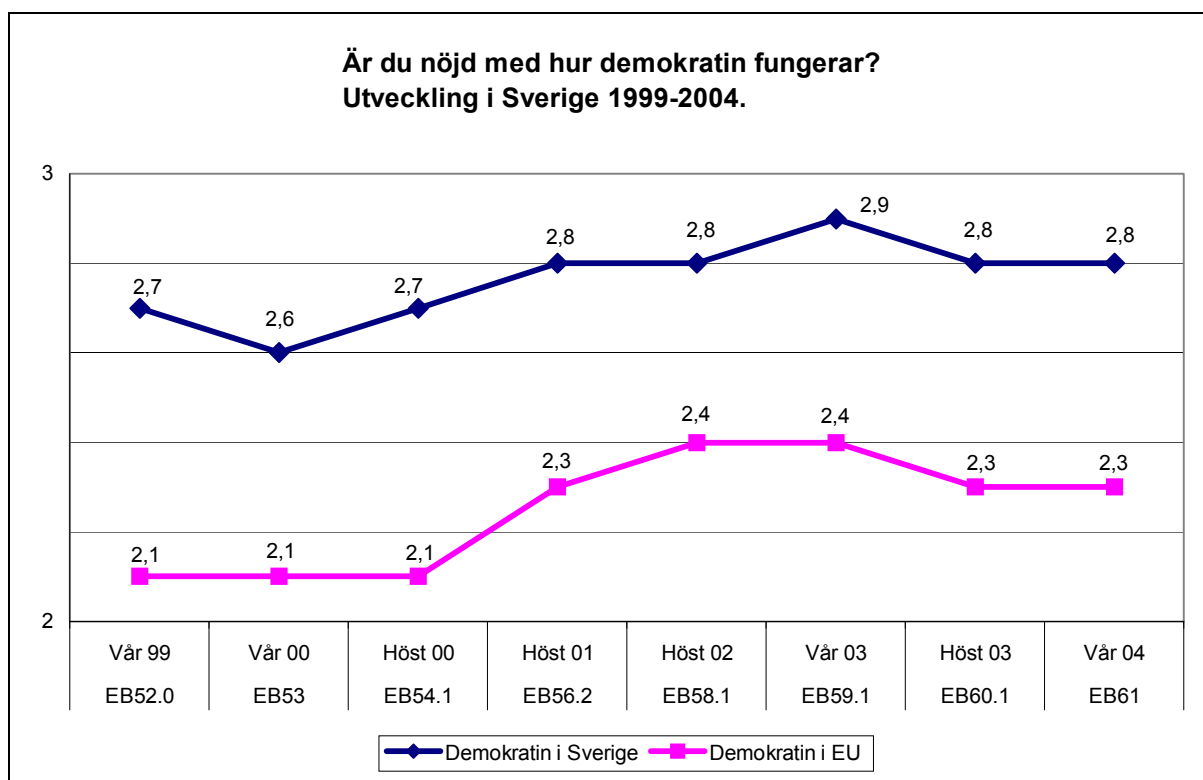
## 2.3 Demokratin får betyg



**Figur 3. Fråga 39: "Är du i stort sett ganska nöjd, ganska missnöjd eller mycket missnöjd med hur demokratin fungerar i ditt land?" Fråga 39 b: "Och när det gäller demokratin i Europeiska unionen?"**

I Sverige är de tillfrågade mer nöjda än EU-snittet med den nationella demokratin, men mindre nöjda med hur demokratin fungerar i EU. Inom EU i stort är synen på landets och EU:s demokrati jämnare.

Sverige och östra Tyskland har lägst andel som väljer alternativet "Mycket nöjd" när det gäller demokratin i EU: 1 procent.

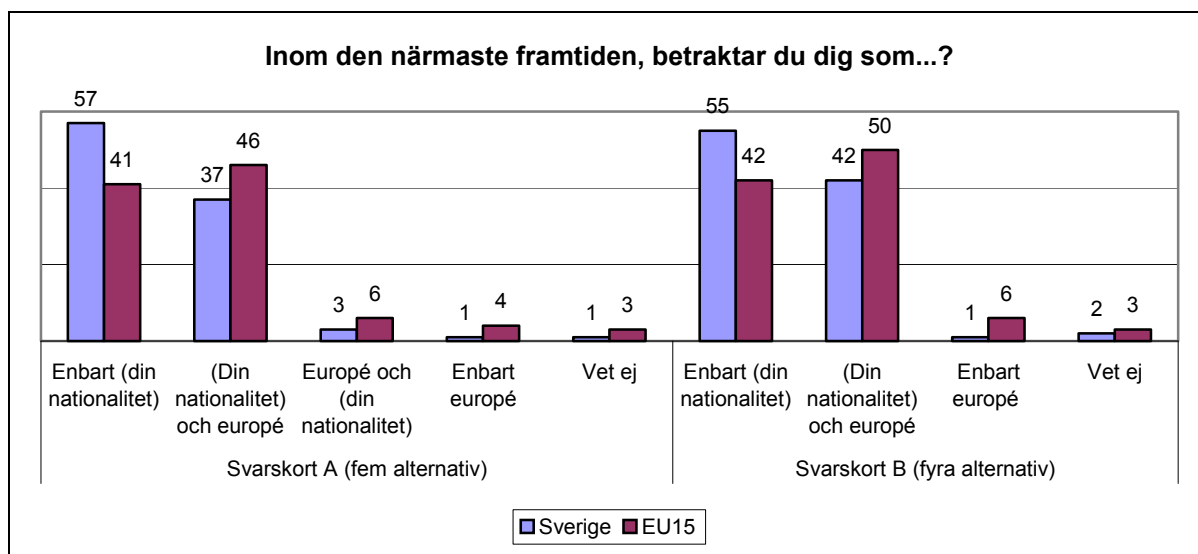


**Figur 4. Fråga 39. Utveckling i Sverige sedan 1999.**

Svenskarnas syn på det demokratiska systemet i både Sverige och EU är på samma nivå som vid föregående mätning. Det innebär att den minskning som märktes under 2003 inte fortsatt. Betyget på EU:s demokratiska system minskade under 2003, men är högre än det var i början av mätperioden, under 1999 och 2000.

I de 15 EU-länderna är trenden sedan 2002 att färre är nöjda med det demokratiska systemet på både nationell och europeisk nivå.

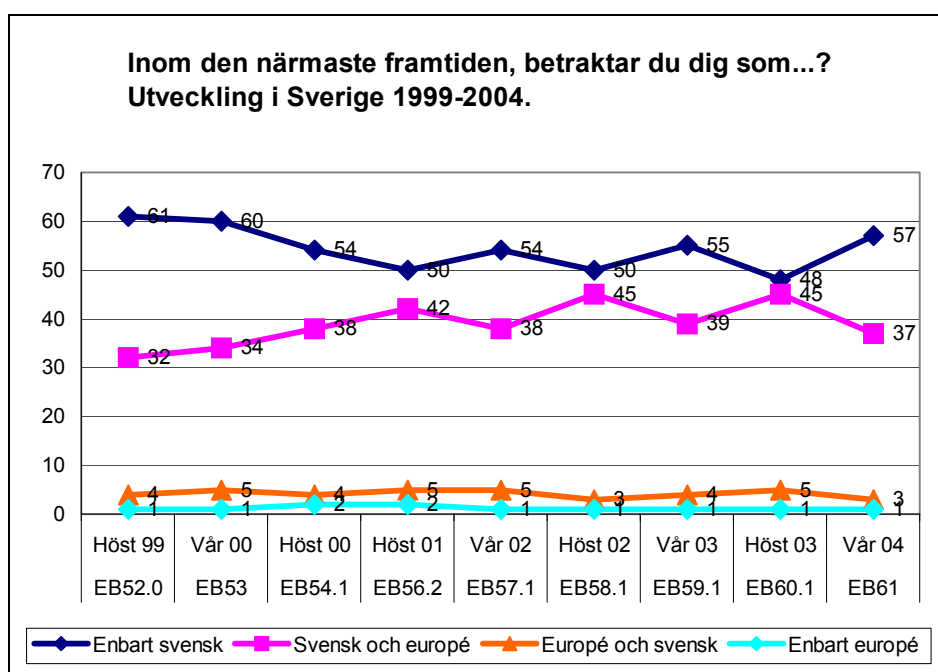
## 2.4. Nationell och europeisk identitet



**Figur 5. Fråga 38: "Inom den närmaste framtiden, betraktar du dig som...?"** Figuren redovisar båda varianterna av frågeformulär.

Den nationella identiteten är jämförelsevis stark i Sverige. Drygt hälften av de tillfrågade ser sig som enbart svenskar, inte européer. Detta gäller båda svarsgrupperna i årets undersökning, där svarskorten fanns i två varianter. Hälften av de intervjupersonerna fick fem svarsalternativ, däribland "Svensk och europé" och "Europé och svensk". Enbart tre procent av svenskarna valde den senare formuleringen. På svarskort B fanns alternativet "Europé och svensk" inte med, och 42 procent sade sig ha en svensk och europeisk identitet.

Finland och Sverige har lägst andel som säger sig vara enbart européer.



**Figur 6. Fråga 38. Utveckling i Sverige sedan 1999. För Eurobarometer 61 redovisas svarsgrupp A.**

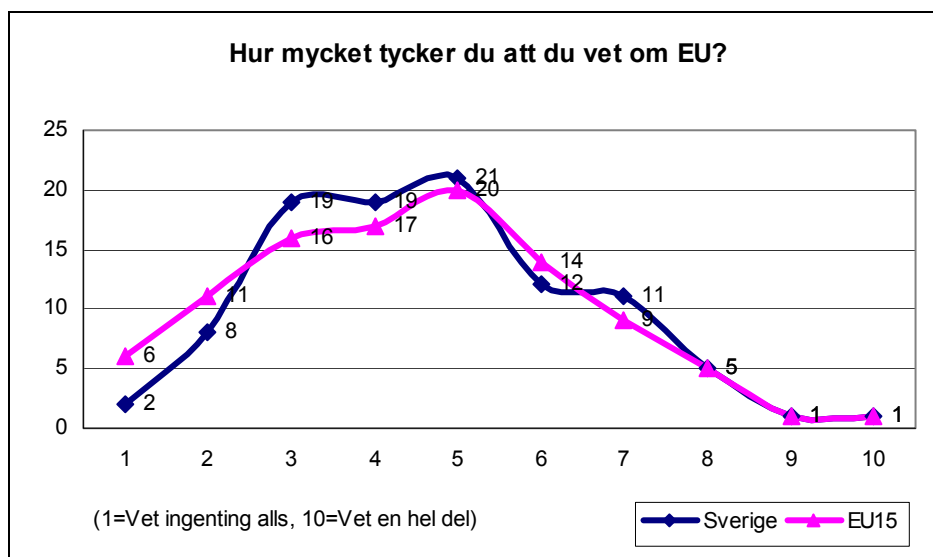
Andelen som ser sig som svenskar har ökat från 48 till 57 procent sedan hösten 2003, medan de som ser sig som svenskar och européer har minskat. Motsvarande utveckling märks inte i EU-genomsnittet.

### 3. Kunskapen om Europeiska unionen

#### De viktigaste slutsatserna

- Svenskarna bedömer sina kunskaper om EU som något högre än EU-snittet.
- Gapet mellan svenskarna och andra EU-medborgare i bedömningen av EU-kunnandet minskar.
- Svenskarna tyckte också att de var något mer välinformerade om EU:s utvidgning i maj 2004.
- Svenskarna nådde goda resultat i ett kunskapstest om EU. De ligger över genomsnittet på åtta av tio frågor.
- Nyhetsmedierna tv, dagstidningar och radio är mest populära när svenskarna söker EU-information.
- Sex av tio svenskar tycker att medierna talar lagom mycket om EU, och varannan att mediernas EU-bild är objektiv. Svenskarna är mer nöjda med medierna än övriga EU-medborgare.
- Europaparlamentet är den EU-institution som flest svenskar känner till. Men parlamentet hamnar på tredje plats bland de institutioner som svenskarna litar på. Mest tilltro har de till EU-domstolen.
- De minst kända EU-institutionerna är Ombudsmannen och Regionkommittén.

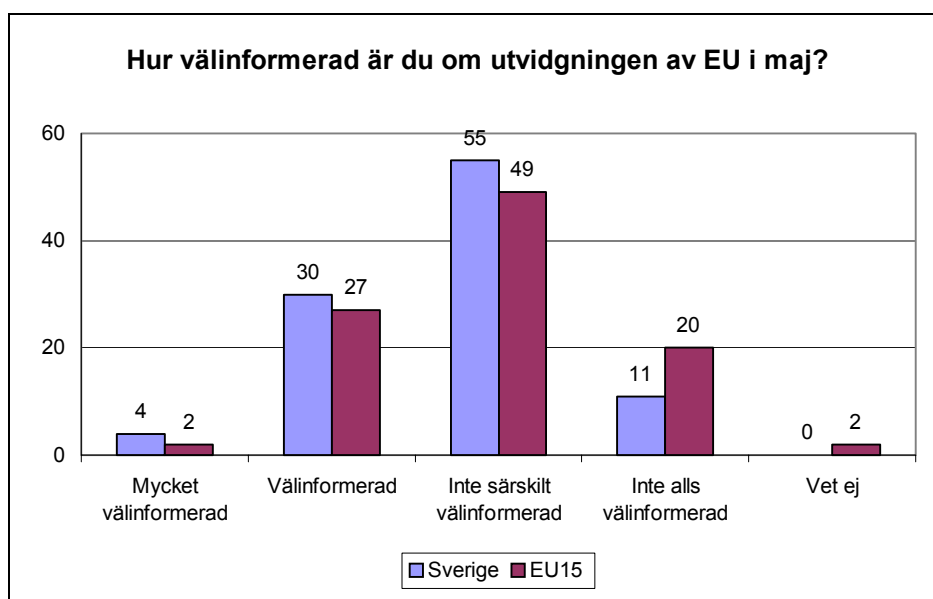
### 3.1. Kunskapsläget



**Figur 7. Fråga 16:** "Om vi använder den här skalan, hur mycket tycker du att du vet om Europeiska unionen, dess politik och dess institutioner?"

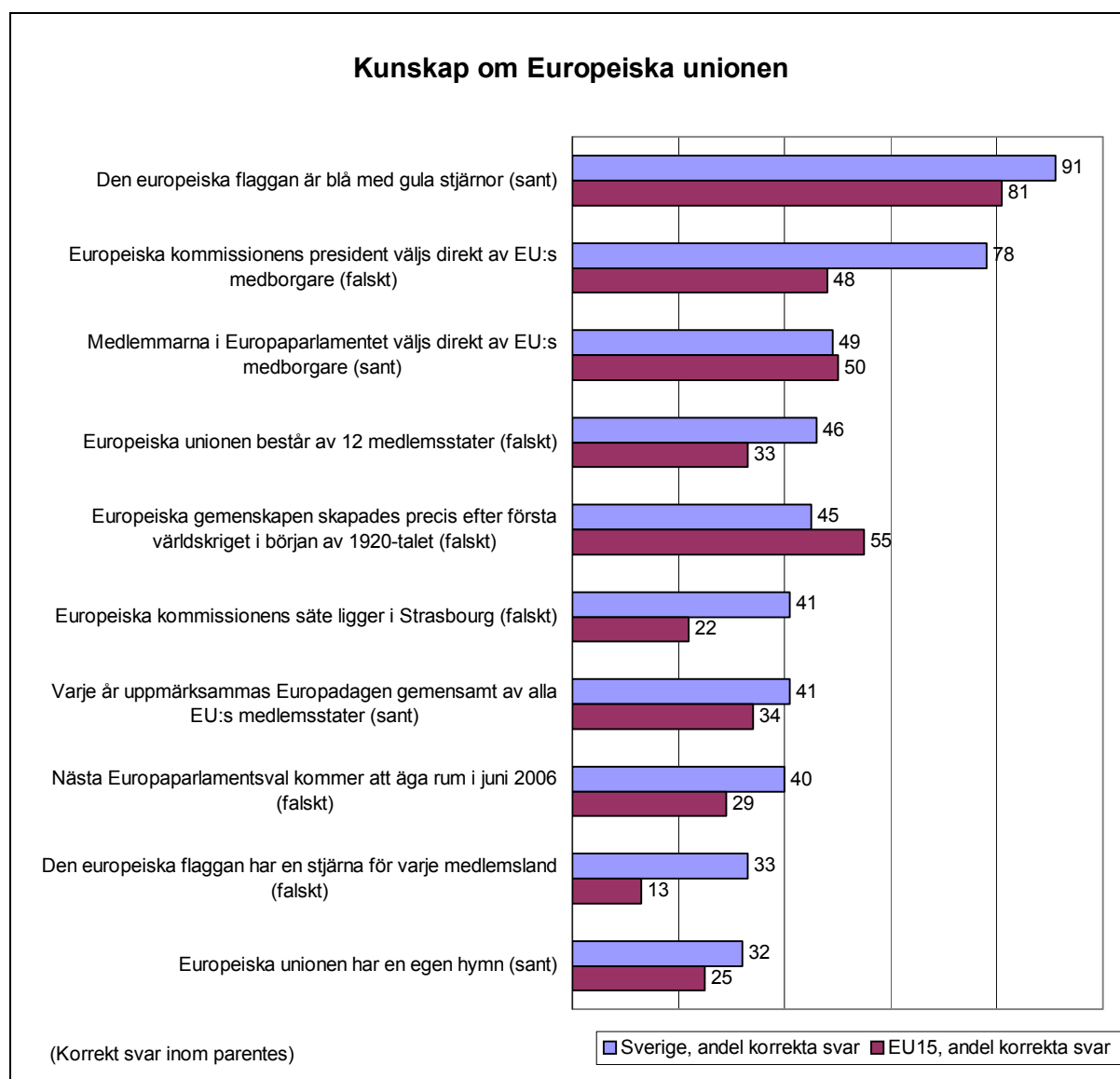
Intervjupersonerna har själva fått sätta betyg på sina kunskaper om EU. Här hamnar Sverige något över genomsnittet. Svenskarnas medelpoäng är 4,7, jämfört med 4,5 i de 15 EU-länderna.

Sedan 2000 har svenskarna bedömt sitt EU-kunnande som något högre än i övriga länder. Gapet ökade under 2003, då svenskarnas medel ökade mer än EU-snittet. Våren 2004 har gapet minskat, då svenskarnas medeltal gått ner till 4,7, medan EU15 ökat ytterligare till 4,5.



**Figur 8. Fråga 17:** "Hur välinformerad tycker du att du är om utvidgningen av EU i maj, dvs. att 10 nya länder går med i EU?"

Svenskarna tycker också att de är något bättre informerade än EU-snittet om utvidgningen. När svarsalternativen räknats om till ett medelvärde hamnar svenskarna på 2,3 och EU15 på 2,1. Men två månader före utvidgningen sa drygt varannan svensk sig vara "inte särskilt välinformerad", den högsta andelen för det svarsalternativet bland EU-länderna.



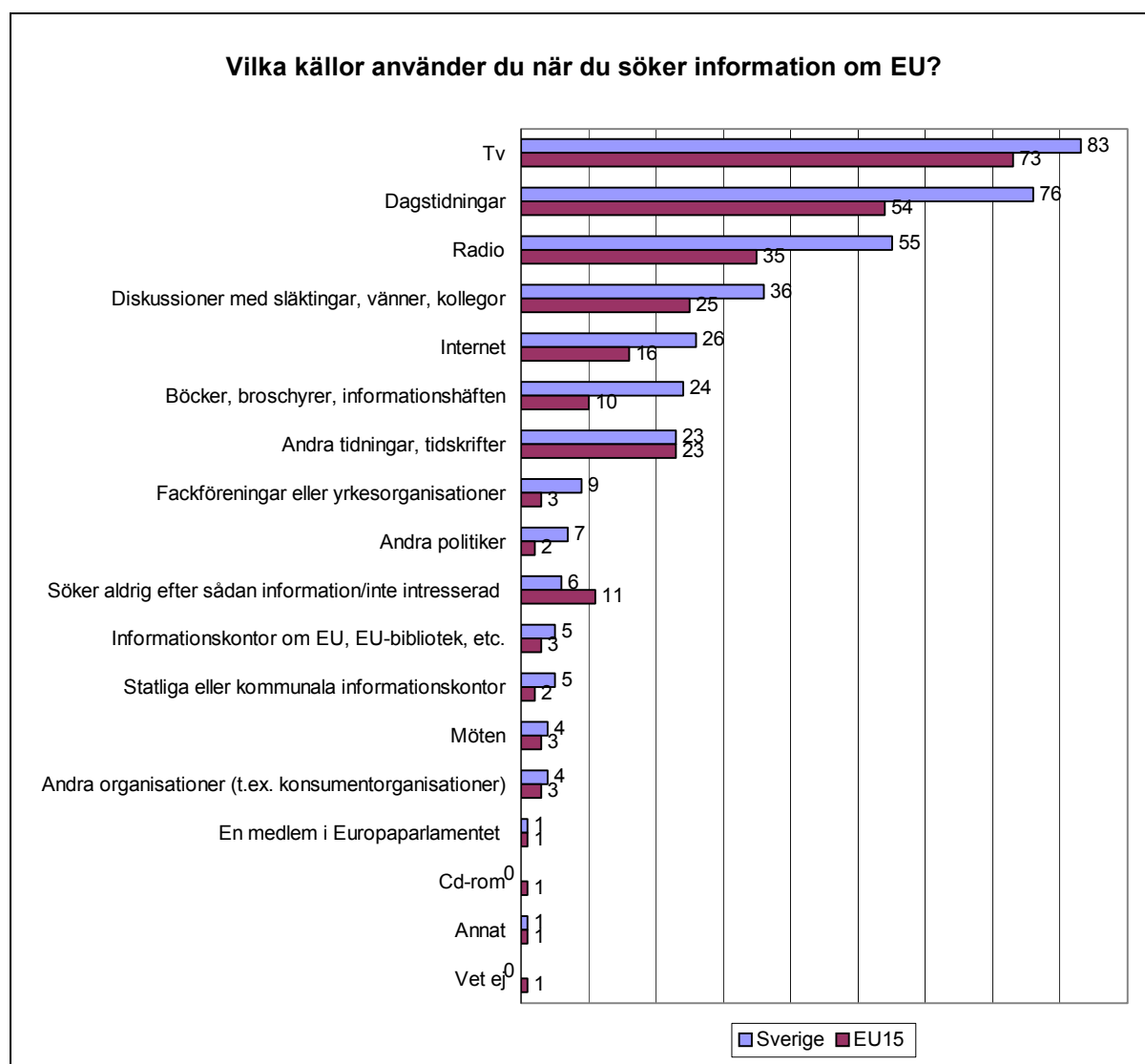
**Figur 9. Fråga 24: "För vart och ett av följande påståenden om Europeiska unionen vill jag att du talar om för mig om du tror att det är sant eller falskt."**

I årets undersökning har de tillfrågade inte bara fått ge sig själva betyg, utan även fått svara på kunskapsfrågor om Europeiska unionen. Här visar det sig att svenskarna inte överskattar sitt EU-kunnande. Svenskarna lyckas bättre än genomsnittet på alla frågor utom två. Ett exempel är att fyra av tio svenskar vet att Europeiska kommissionens säte inte ligger i franska Strasbourg, medan bara två av tio i Belgien och Frankrike har rätt på den frågan.

Undantagen där svenskarna ligger under EU-medlet handlar om när EG skapades, och om parlamentsvalet. Några månader innan valet kunde bara varannan svensk, en procent under EU-siffran, säga att EU-medborgarna väljer parlamentsledamöterna i direktval.

Nio av tio svenskar vet hur EU:s flagga ser ut, och Sverige ligger här på delad förstaplats med Luxemburg. Bara var tredje svensk vet att flaggan inte har en stjärna för varje medlemsland, men det är fler än i något annat EU-land.

### 3.2. Källor för EU-information



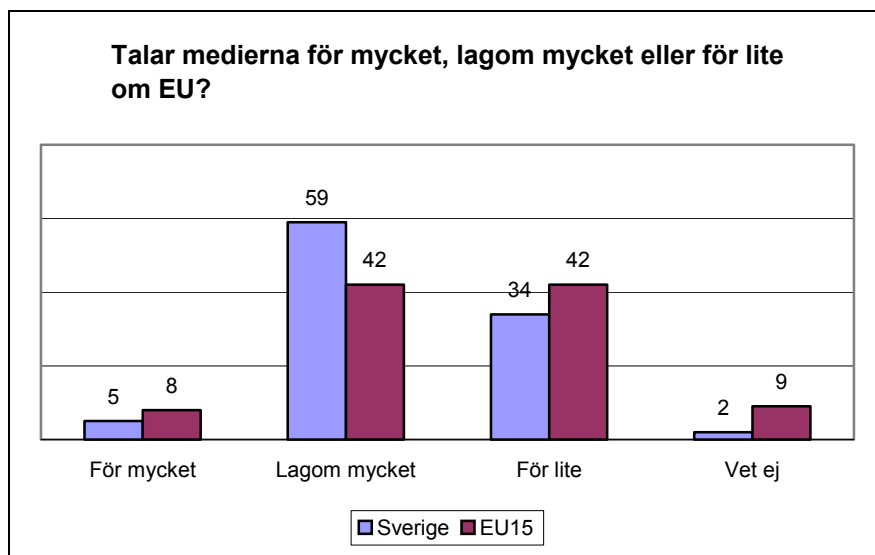
**Figur 10. Fråga 18: "Vilka källor använder du dig av när du söker efter information om Europeiska unionen, dess handlingsprogram, dess institutioner etc.?"**

TV, tidningar och radio ligger stadigt i toppen som de viktigaste källorna för EU-information. Samtliga får högre siffror i Sverige än i övriga EU. På fjärde plats kommer släkt och vänner, som över var tredje svensk får information från.

Sex av svarsalternativen får högst siffror i Sverige: släkt och vänner, dagstidningar, böcker och broschyrer, fackföreningar, statliga eller kommunala informationskontor och andra politiker.

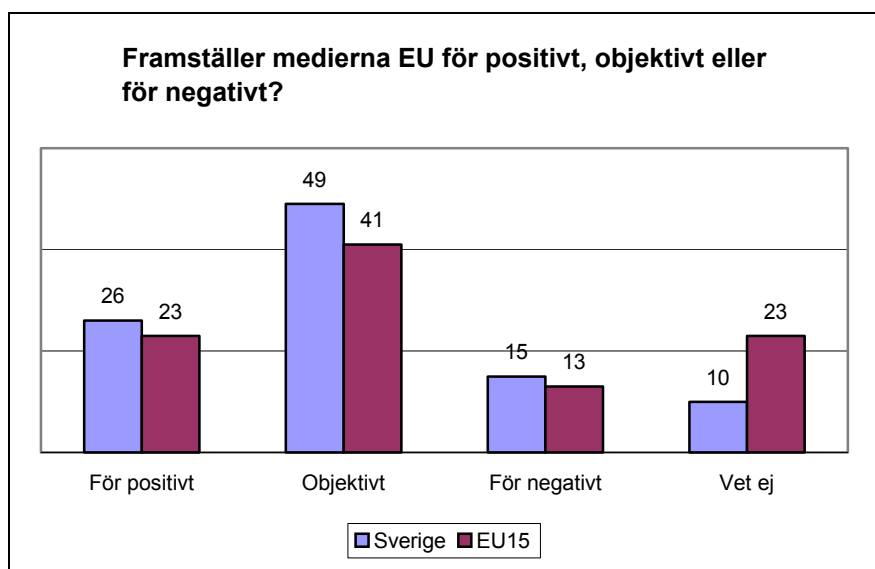
Sverige har lägre andel än EU-snittet som aldrig söker efter information om EU, eller inte är intresserade. Men andelen ointresserade i EU har minskat från 17 procent hösten 2003 till 11 procent våren 2004.

En granskning av de fem vanligaste informationskällorna visar att intresset för att få EU-information från tv, radio och dagstidningar ökat stadigt sedan en svacka 2001. Ökningen jämfört med hösten 2003 handlar om enstaka procentenheter. Samtalen med släkt och vänner ökade till och med hösten 2003, men har sedan minskat från 39 till 36 procent. Internet som källa till EU-information var på topp våren 2001, med 29 procent. De senaste åren har användningen av denna källa stagnerat, och ligger nu på 26 procent.



**Figur 11. Fråga 19:** "Tycker du generellt sett att svenska medier talar för mycket, lagom mycket eller för lite om Europeiska unionen?"

Ungefär sex av tio svenskar tycker att medierna talar lagom mycket om EU, något bara fyra av tio EU-medborgare håller med om. Var tredje svensk tycker att det är för lite EU-information i media, medan bara en av tjugo tycker att det är för mycket.

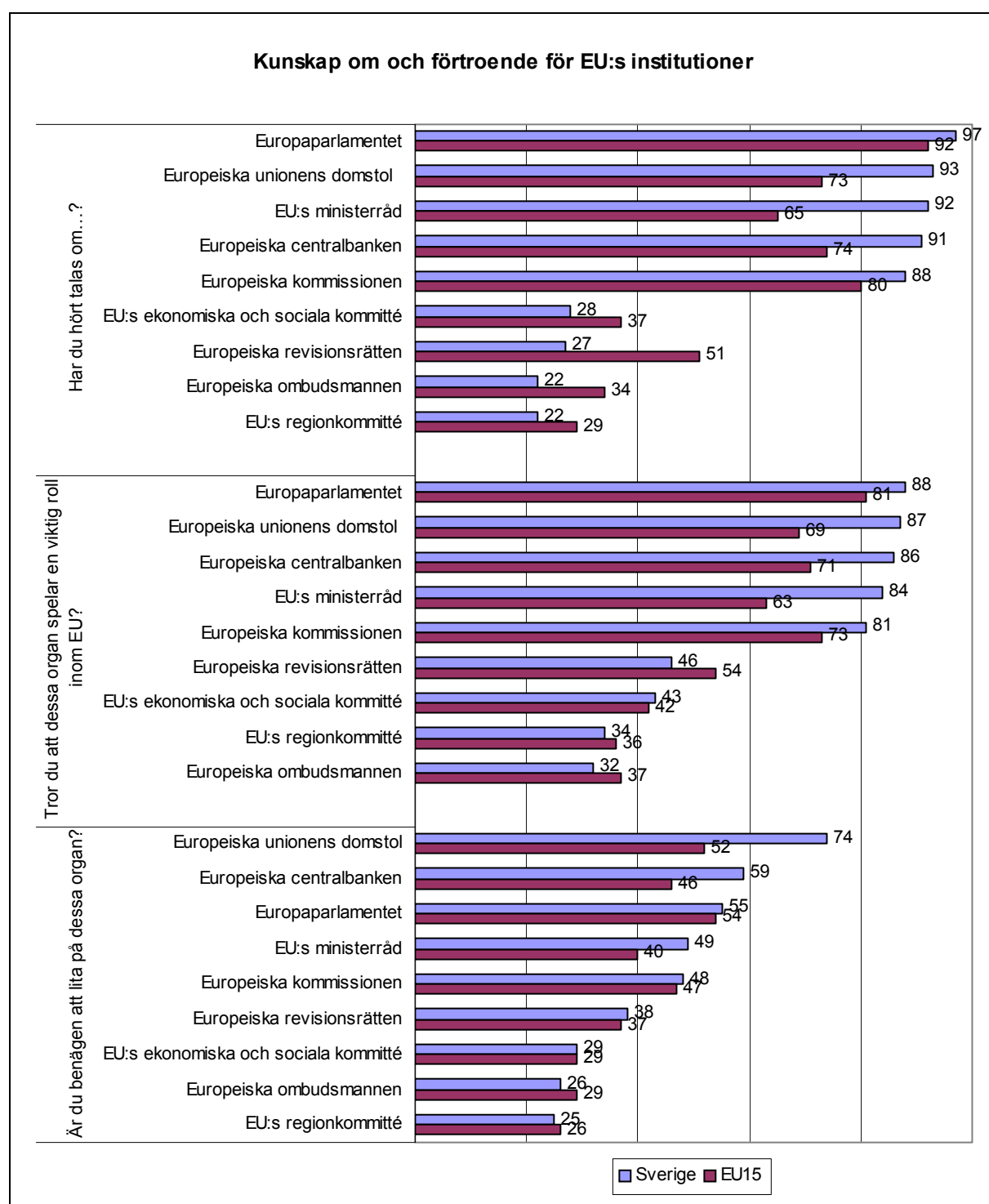


**Figur 12. Fråga 20:** "Och tycker du att svenska medier framställer Europeiska unionen på ett sätt som är för positivt, objektivt eller för negativt?"

Svenska medier framställer EU objektivt, tycker varannan svensk. Det är en högre andel än i EU-länderna. Av de som är missnöjda tycker fler att mediernas EU-bild är för positiv än för negativ.



### 3.3. Kunskapen om, och tilltron till, de europeiska institutionerna



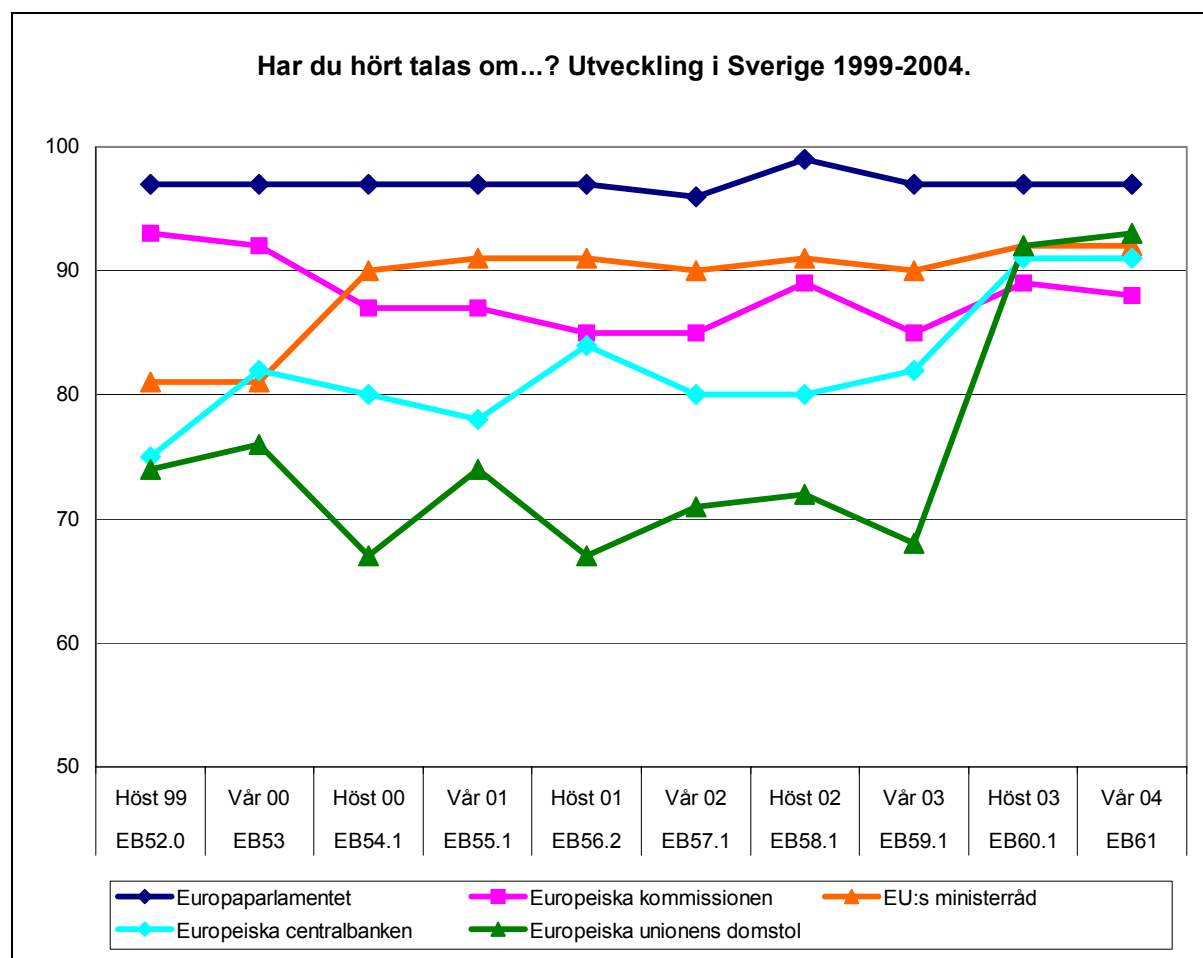
**Figur 13. Fråga 21: "Har du hört talas om...?". Fråga 22: "Och för vart och ett av följande europeiska organ, tror du att de spelar en viktig roll inom EU eller inte?". Fråga 23: "Och för vart och ett av dessa organ vill jag att du säger om du är benägen att lita på det eller inte?"**

Bara tre av hundra tillfrågade svenskar har inte hört talas om Europaparlamentet. Välkända är även Europeiska unionens domstol, EU:s ministerråd, Europeiska centralbanken och Europeiska kommissionen. Dessa fem är mer kända i Sverige än i övriga EU. Ministerrådet och Centralbanken är mest välkända i Sverige av EU-länderna.

De mest okända EU-institutionerna är Regionkommittén och EU-ombudsmannen, som en av fem känner till.

De fem mest kända institutionerna har också högst svarsandel på frågan om de spelar en viktig roll inom EU. Runt åtta av tio tror att de spelar en viktig roll.

Europaparlamentet, som flest svenskar känner till, och som flest tror spelar en viktig roll, hamnar först på tredje plats när det gäller tilltro till institutionerna. Störst förtroende har intervjupersonerna för Europeiska unionens domstol, som har sina högsta siffror i Sverige. Minst förtroende har svenskarna för Europeiska ombudsmannen, som var fjärde litar på.



**Figur 14. Fråga 21, utveckling i Sverige 1999-2004 för de fem mest kända institutionerna.**

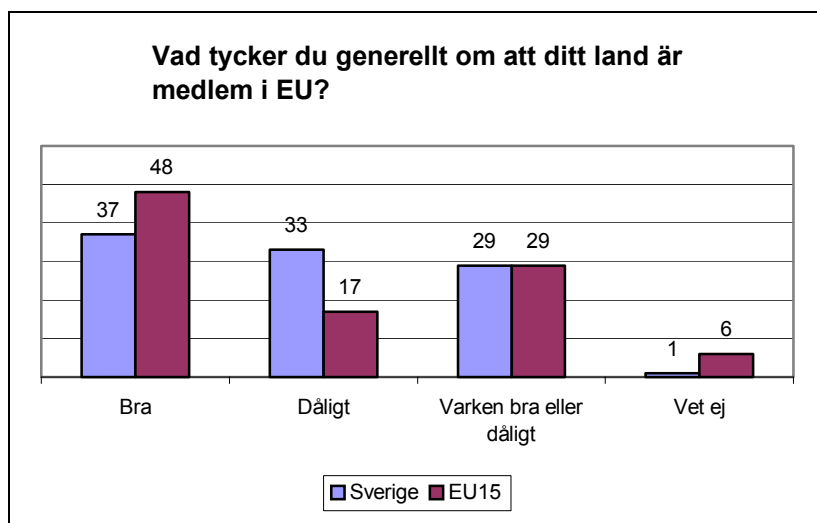
Kännedomen om Europaparlamentet har legat stadigt högt sedan 1999, medan Europeiska kommissionen är något mindre känd 2004 än 1999. Under 2003 ökade kunskapen om Europeiska centralbanken. En orsak till den markanta av hur många som sa sig känna till Europeiska unionens domstol under 2003, kan vara att översättningen i frågeformuläret ändrades inför Eurobarometer 60.1, från Europeiska gemenskapernas domstol till Europeiska unionens domstol.

Mellan hösten 2003 och våren 2004 märks bara små förändringar för de fem mest kända institutionerna.

## 4. Svenska åsikter om den europeiska unionen

- Tre av tio svenskar tycker att landets EU-medlemskap varken är bra eller dåligt.
- Det är fler svenskar som tycker att medlemskapet är bra än som tycker att det är dåligt. Men svenskarna är mindre nöjda än EU-snittet.
- Män är mer nöjda med medlemskapet än kvinnor. De under 24 år är mest nöjda, liksom de med högre inkomst, högre utbildning, de som står till höger politiskt, och de som bor i större städer. Stockholmarna är mest nöjda med EU-medlemskapet, och norrlänningarna minst.
- Över hälften av svenskarna tycker att landet förlorat på EU-medlemskapet.
- Rörelsefriheten inom EU är det viktigaste för svenskarna när de anger vad EU betyder för dem personligen.
- Sverige har högst andel som förknippar EU med slöseri, byråkrati och otillräcklig kontroll vid gränserna.
- Sverige är det land där lägst andel anser att EU innebär ekonomiskt välstånd och socialt skydd.
- Svenskarnas bild av EU är den näst mest negativa i EU, efter britternas.
- Sverige har högre andel än genomsnittet som anser att landets röst räknas inom EU.
- Sverige har lägre andel som anser att landet kommer att få mer inflytande i framtiden.
- Färre än två svenskar av tio anser att EU spelar en positiv roll för sjukvården, den viktigaste frågan i Sverige.
- Kampen mot terrorismen är den fråga där svenskarna uppfattar EU:s roll som mest positiv.
- Närmare fyra av tio svenskar vet att jordbruket är den tyngsta posten i EU:s budget. Lika många tror att administration och personal är den största utgiften.

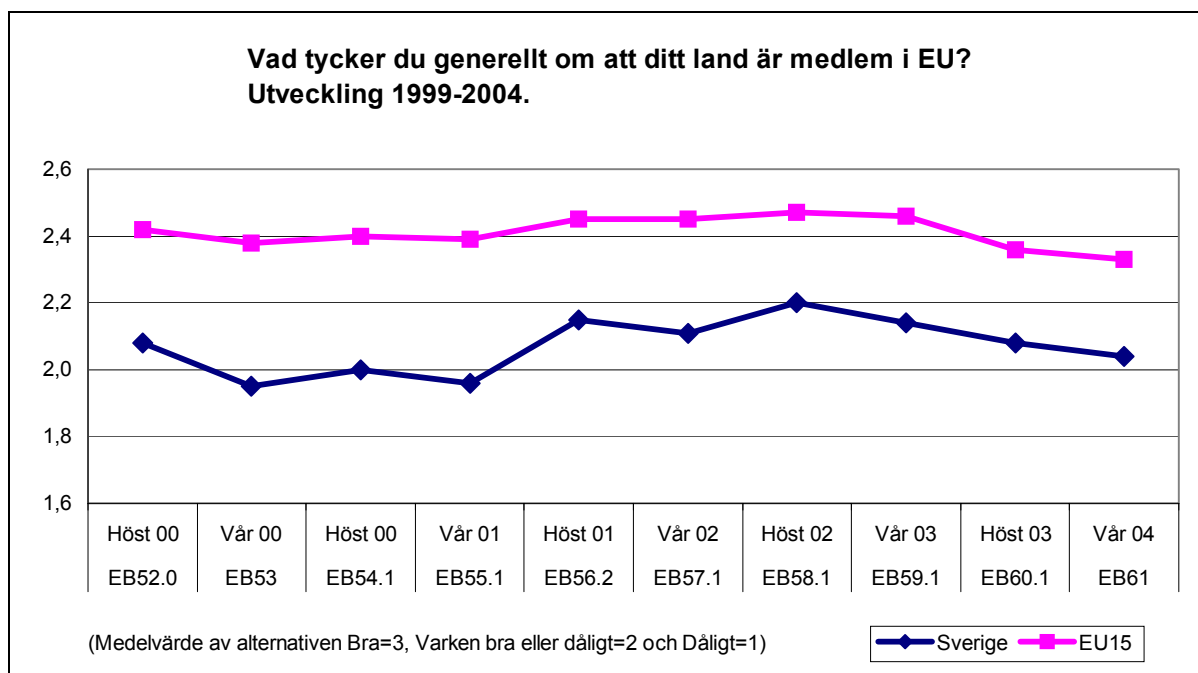
## 4.1. Bilden av det svenska medlemskapet



**Figur 15. Fråga 8: "Vad tycker du generellt om att Sverige är medlem i EU?"**

I Sverige tycker fyra av tio tillfrågade att EU-medlemskapet är bra, en mindre andel än EU-genomsnittet. Sverige har den högsta andelen som svarar att medlemskapet är dåligt (33 procent), följt av Österrike och Storbritannien, båda 29 procent.

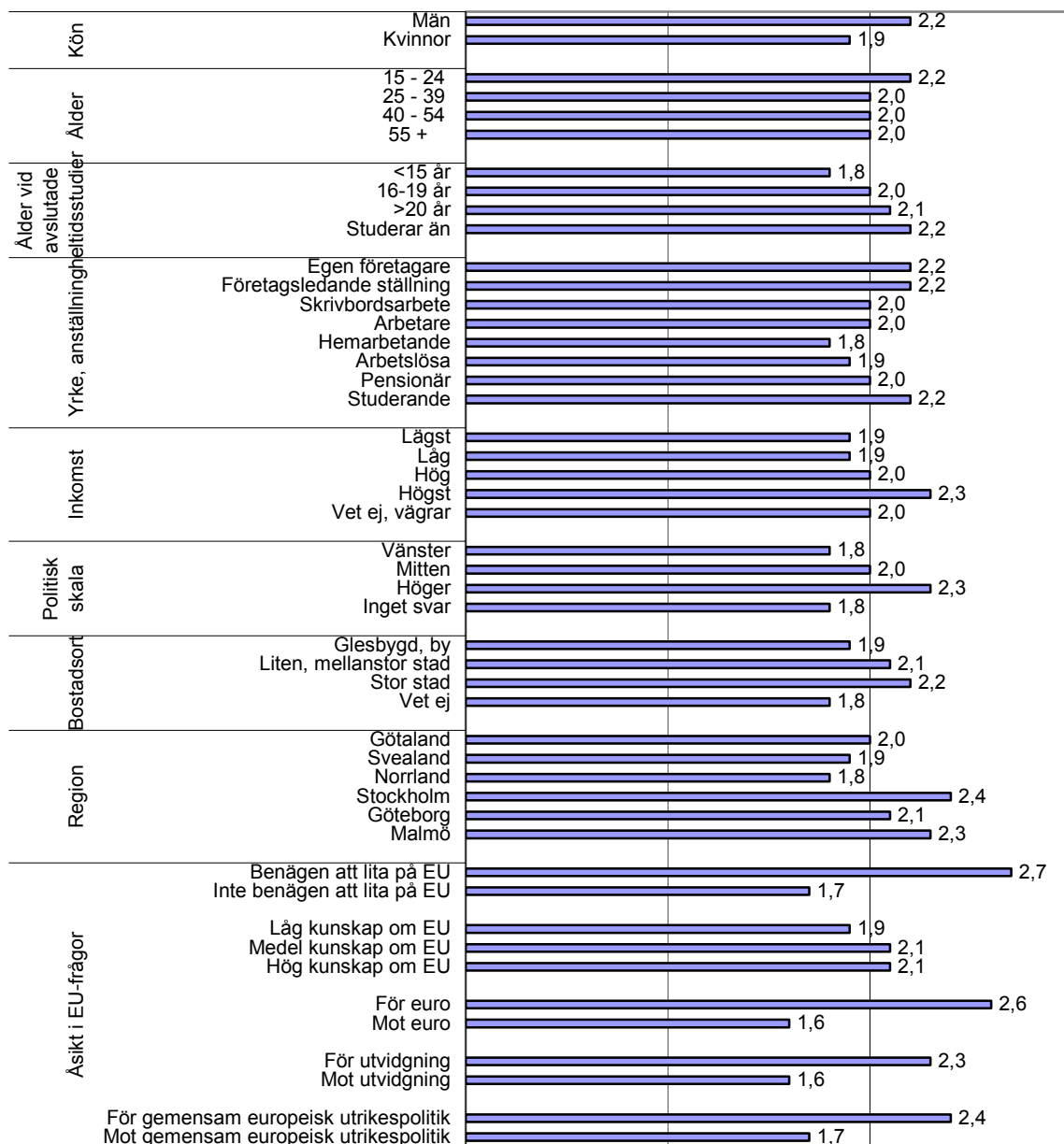
När svaren räknas om till ett medeltal får britterna lägst siffra, följda av österrikarna och svenskarna.



**Figur 16. Fråga 8, utveckling i Sverige och EU-länderna sedan 1999.**

Mellan hösten 2002 och hösten 2003 blev inställningen till EU-medlemskapet mindre positiv i både Sverige och övriga EU-länder. Minskningen har fortsatt under vintern 2003. EU-genomsnittet är nu på den lägsta nivån under mätperioden 1999-2004, medan opinionen i Sverige ännu är mer positiv än den var under perioden från våren 2000 till våren 2001.

### Vad tycker du generellt om att Sverige är medlem i EU?



(Medelvärde av alternativen Bra=3, Varken bra eller dåligt=2 och Dåligt=1)

**Figur 17. Fråga 8, analys av de svenska svaren utifrån sociodemografiska faktorer, samt inställning i olika frågor kring Europeiska unionen.**

Svenska män är mer positiva till EU-medlemskapet än kvinnorna. Den mest positiva åldersgruppen är unga mellan 15 och 24 år.

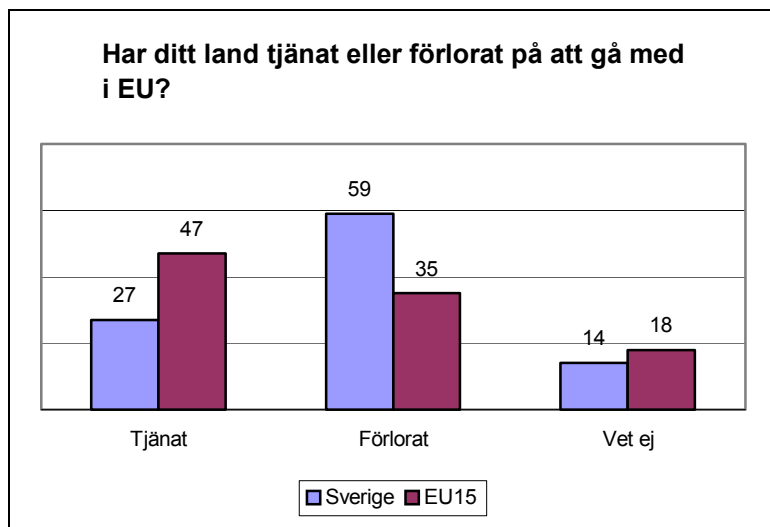
Hög inkomst och hög utbildningsnivå innebär högt stöd för EU-medlemskapet. De som har egna företag, är företagsledare eller studerar är också mer positiva, medan hemarbetande och arbetslösa är minst positiva.

På den politiska skalan är högerväljarna mest nöjda med EU-medlemskapet, och vänsterväljarna minst.

De som bor i storstäder, särskilt Stockholm, tycker i högre grad att medlemskapet är bra än de som bor i glesbygd och småorter. Norrlänningarna är också minst EU-positiva.

Intervjupersoner som tycker att de har bra kunskaper om EU är också de som stöder medlemskapet, medan låg kunskap också innebär mer negativ syn på medlemskapet.

De som tycker att EU-medlemskapet är bra för Sverige är även för euron, utvidningen, och en gemensam utrikespolitik, samt är mer benägna att lita på EU.



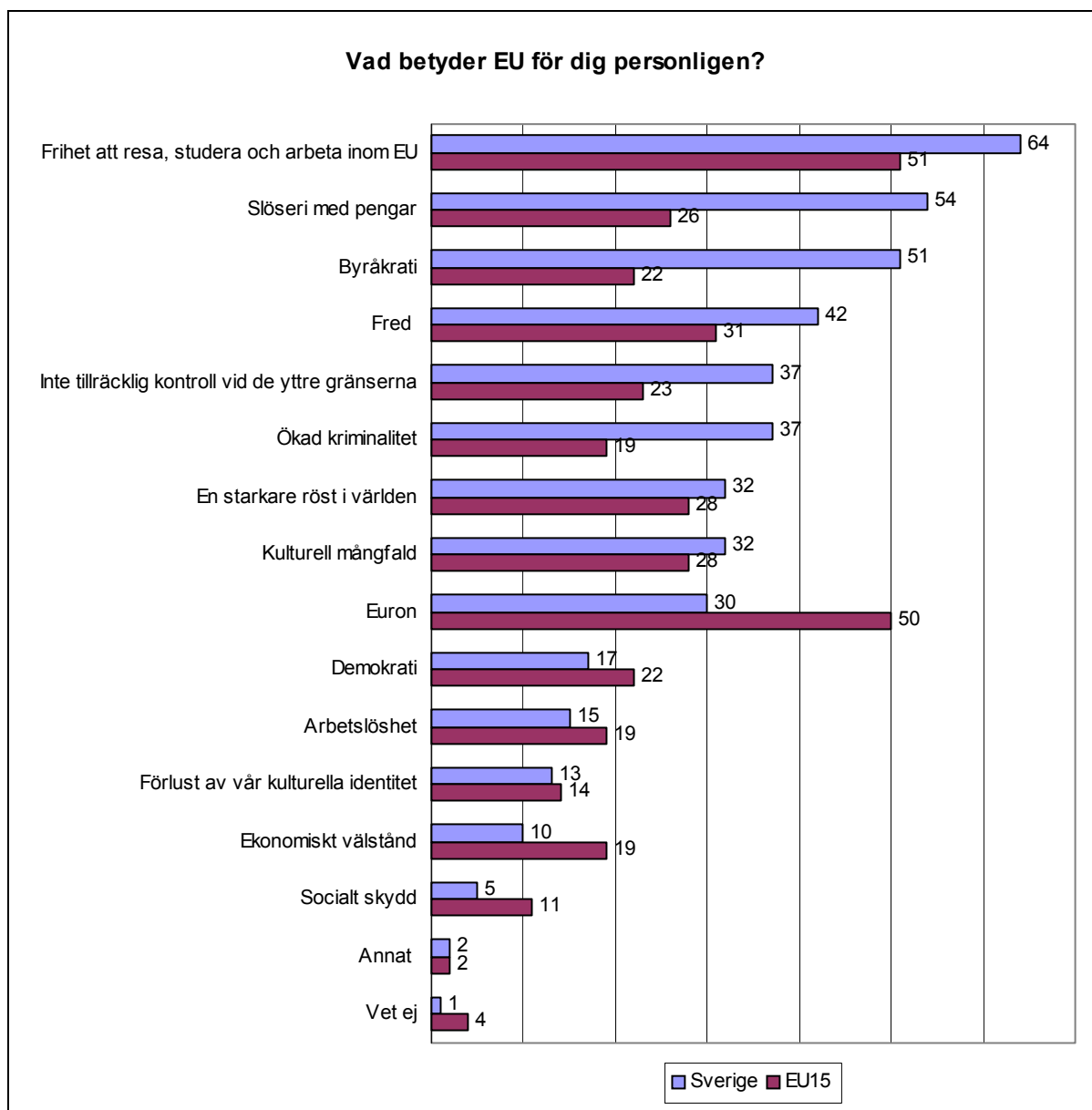
**Figur 18. Fråga 9: "Med hänsyn till allt du känner till, skulle du säga att Sverige har tjänat eller förlorat på att gå med i EU?"**

I Sverige tycker sex av tio att landet förlorat på att gå med i EU. Det är den högsta andelen i EU-länderna, följt av Österrike och Storbritannien på 47 procent. De som tycker att Sverige förlorat har ökat från 50 till 59 procent sedan hösten 2003.

De som tycker att landet tjänat på medlemskapet har minskat från 31 till 27 procent. Även andelen som svarar "Vet ej" har minskat, från 19 till 14 procent.

En liknande förändring märks inte i EU-genomsnittet.

## 4.2. Bilden av den europeiska unionen



Figur 19. Fråga 11: "Vad betyder Europeiska unionen för dig personligen?"

EU innebär frihet att resa, studera och arbeta, för sex av tio svenskar. På andra plats kommer slöseri med pengar, följt av byråkrati.

Sverige är det EU-land där störst andel av intervjupersonerna förknippar EU med slöseri, byråkrati och otillräcklig kontroll vid gränserna. Fler svenskar än övriga EU-medborgare förknippar EU med ökad kriminalitet, och Sverige har lägst andel som tycker att EU innebär ekonomiskt välstånd och socialt skydd.

Å andra sidan tycker färre svenskar än i EU-snittet att EU betyder arbetslöshet. I Sverige är siffran 15 procent, vilket inte är lägst, men betydligt under östra Tysklands 44 procent. Fler svenskar än övriga EU förknippar EU med fred, en starkare röst i världen och kulturell mångfald.

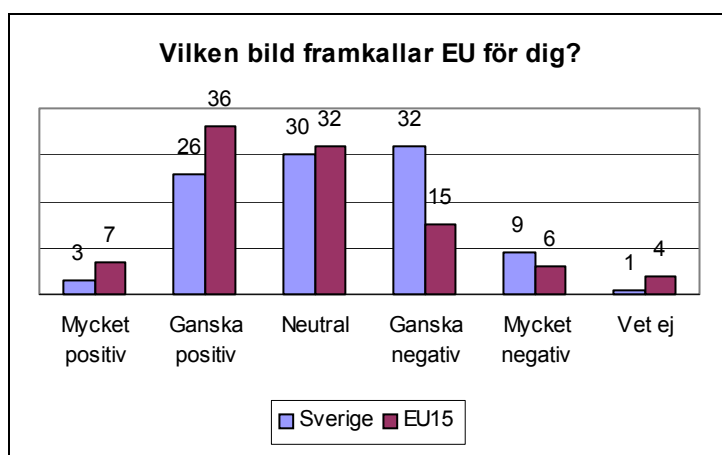
Sedan hösten 2003 har andelen som tycker att EU innebär otillräcklig kontroll vid de yttre gränserna, förlust av kulturell identitet samt ekonomiskt välstånd minskat med en eller ett par procentenheter. Övriga alternativ har gått framåt. Den inbördes ordningen är den samma som

under fjolåret, med undantag för alternativet ”Demokrati”, som inte fanns med i Eurobarometer 60.1

Rörelsefriheten i Europa är viktigast för svenskar under 55 år och för dem som läst vid högskola eller ännu studerar. Högre inkomst betyder också större intresse för att resa och arbeta i andra länder. De som bor i Stockholm och Göteborg är mest intresserade, och de som bor i Norrland och Svealand minst.

Den åldersgrupp som mest förknippar EU med slöseri med pengar är dem över 55 år, följda av dem mellan 25 och 39 år. Här spelar utbildning också in: 67 procent av de med grundskoleutbildning, kring 54 procent av de som gått gymnasium eller högre utbildning, och 38 procent av dem som ännu studerar har den åsikten.

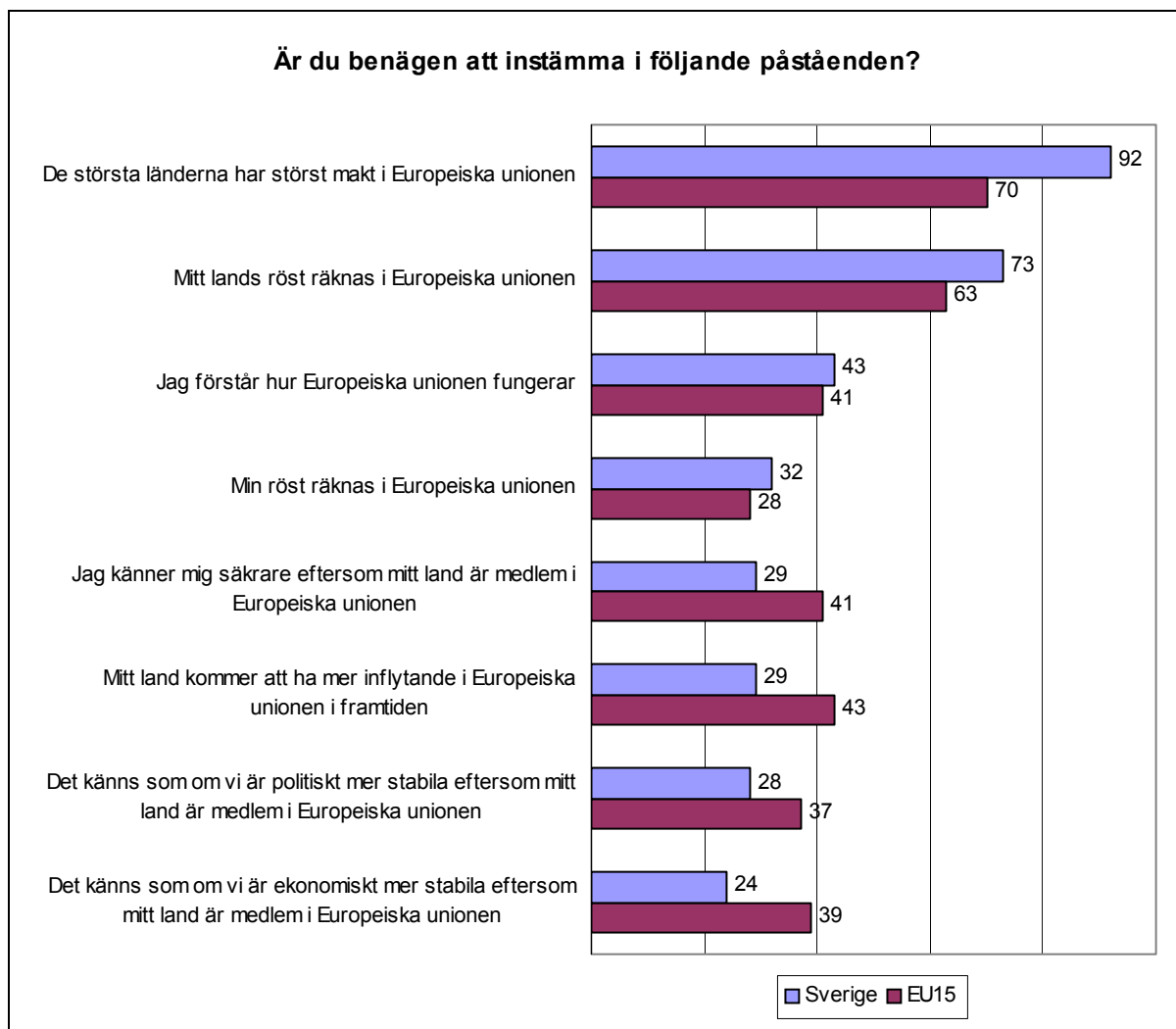
Synen på EU som byråkratiskt är vanligast bland dem mellan 25 och 39 år och dem som har högre utbildning, och minst vanligt bland dem med grundskoleutbildning men samtidigt bland dem som ännu studerar. Högre inkomst innebär också högre grad av syn på EU som byråkratiskt. Göteborgare och stockholmare förknippar EU med byråkrati i högre grad än norrlänningar.



**Figur 20. Fråga 10: ”Framkallar Europeiska unionen generellt sett en mycket positiv, ganska positiv, neutral, ganska negativ eller mycket negativ bild för dig?”**

Fler svenskar än övriga EU-medborgare har en ganska eller mycket negativ bild av EU. De mest negativa är britterna, men svenskarna kommer på andra plats. Skillnaderna jämfört med hösten 2003 är små, för både Sverige och EU-snittet.



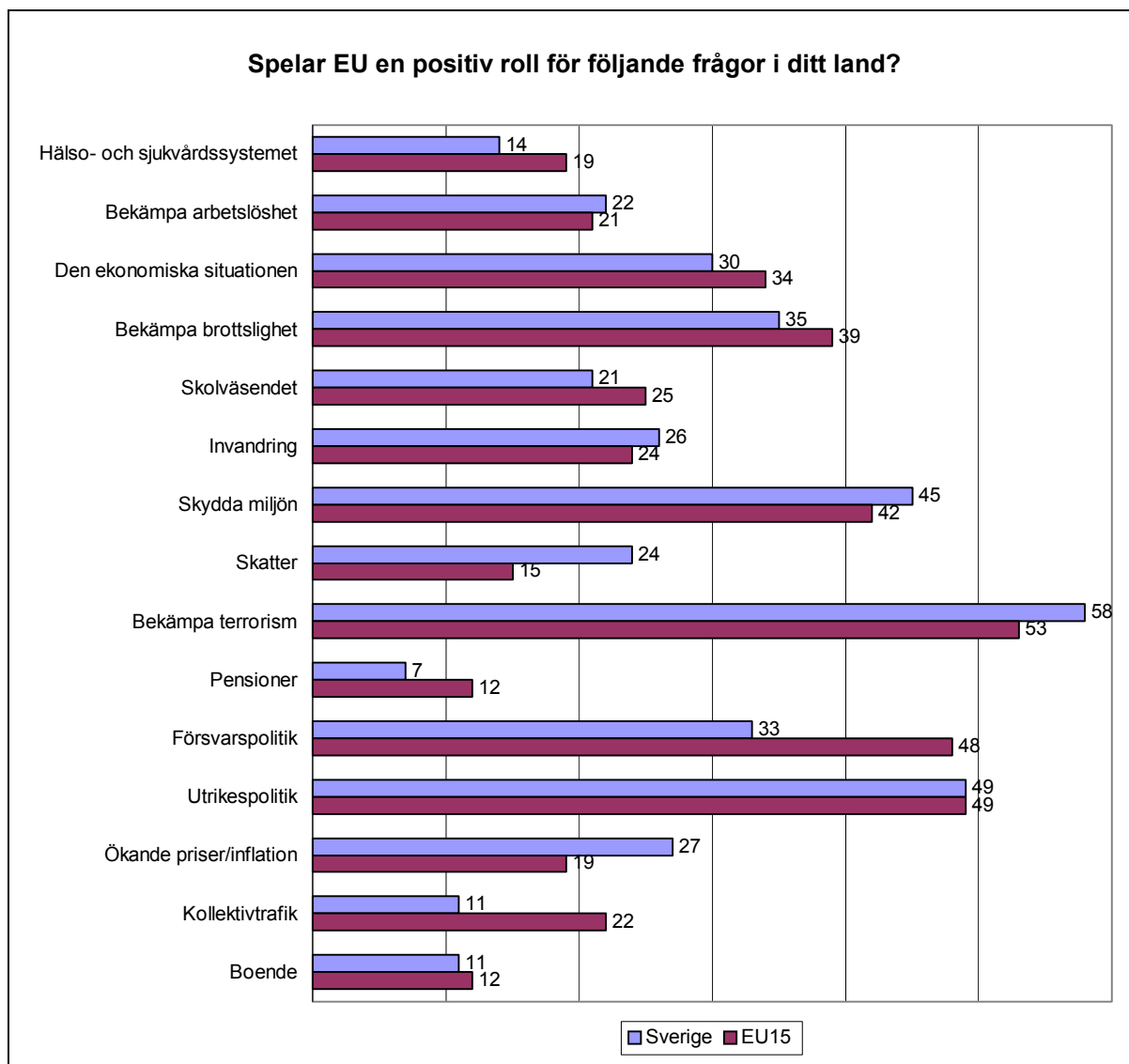


**Figur 21. Fråga 12: "Är du benägen att instämma i följande påståenden?"**

Nio av tio svenskar tycker att de största länderna har mer makt i EU, något som sju av tio EU-medborgare håller med om. Den här åsikten är vanligast i Finland, Sverige och Danmark. Svenskarna anser i högre grad än EU-snittet att landets röst räknas i EU. Svenskarna är däremot mer tveksamma än andra till om det egna landets inflytande kommer att öka.

I Sverige tycker en fjärdedel att EU-medlemskapet leder till ekonomisk stabilitet, vilket är lägst andel i EU-länderna. Sverige har även lägre andel som anser att medlemskapet ger politisk stabilitet, eller personlig säkerhet.

Vidare tycker en tredjedel av svenskarna att deras röst räknas i EU, och fyra av tio tycker att de förstår hur EU fungerar.



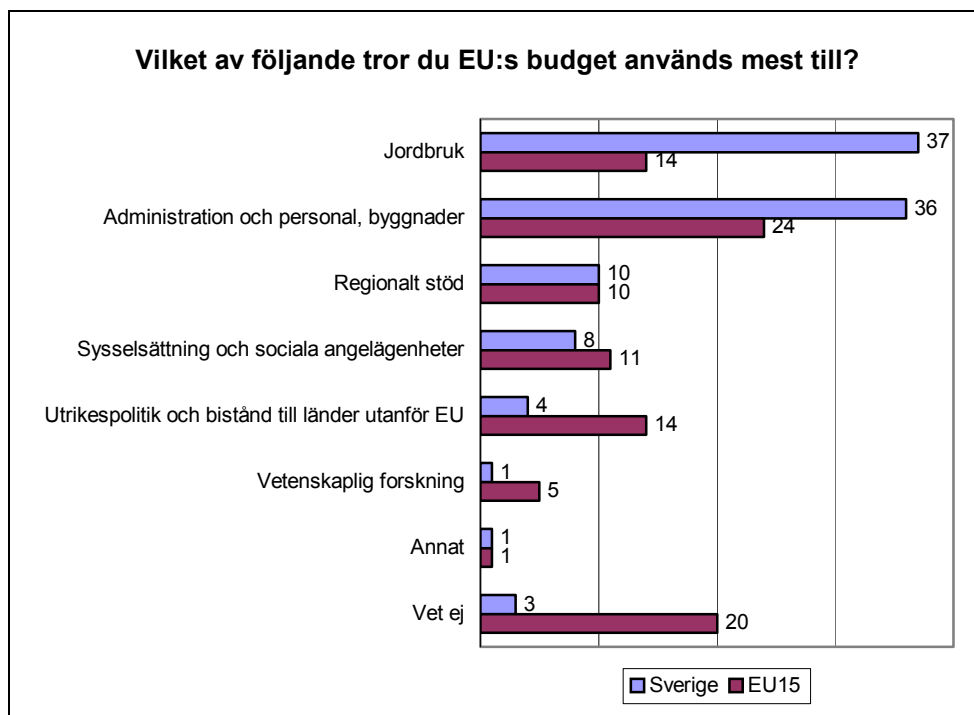
**Figur 22. Fråga 28: "Tycker du för var och en av dessa frågor i Sverige att Europeiska unionen spelar en positiv roll, negativ roll eller varken positiv eller negativ roll?". Figuren redovisar svarsalternativet "Positiv roll". Frågorna redovisas i den ordning de rankades av svenskarna i fråga 27, figur 1.**

Kampen mot terrorismen är den fråga där flest svenskar tycker att EU spelar en positiv roll. Därefter kommer utrikespolitiken, där hälften av svenskarna, lika många som EU-snittet, tycker att EU:s roll är positiv.

Svenskarnas viktigaste nationella fråga är sjukvården. Där tycker 14 procent av svenskarna att EU:s roll är positiv.

Sverige ger högre betyg än genomsnittet till EU:s roll när det gäller terrorismen, miljöskyddet, skatterna, inflationen och arbetslösheten. I övriga frågor är svenskarna mindre nöjda med EU:s insats än EU-snittet. Det gäller i synnerhet försvarspolitik, där varannan EU-medborgare, men var tredje svensk, tycker att EU spelar en positiv roll.

Svenskar och tyskar är de som ser minst positivt på EU:s roll för pensionerna.



**Figur 23.**  
Fråga 35:  
"Vilket av  
följande tror  
du EU:s  
budget  
används mest  
till?"

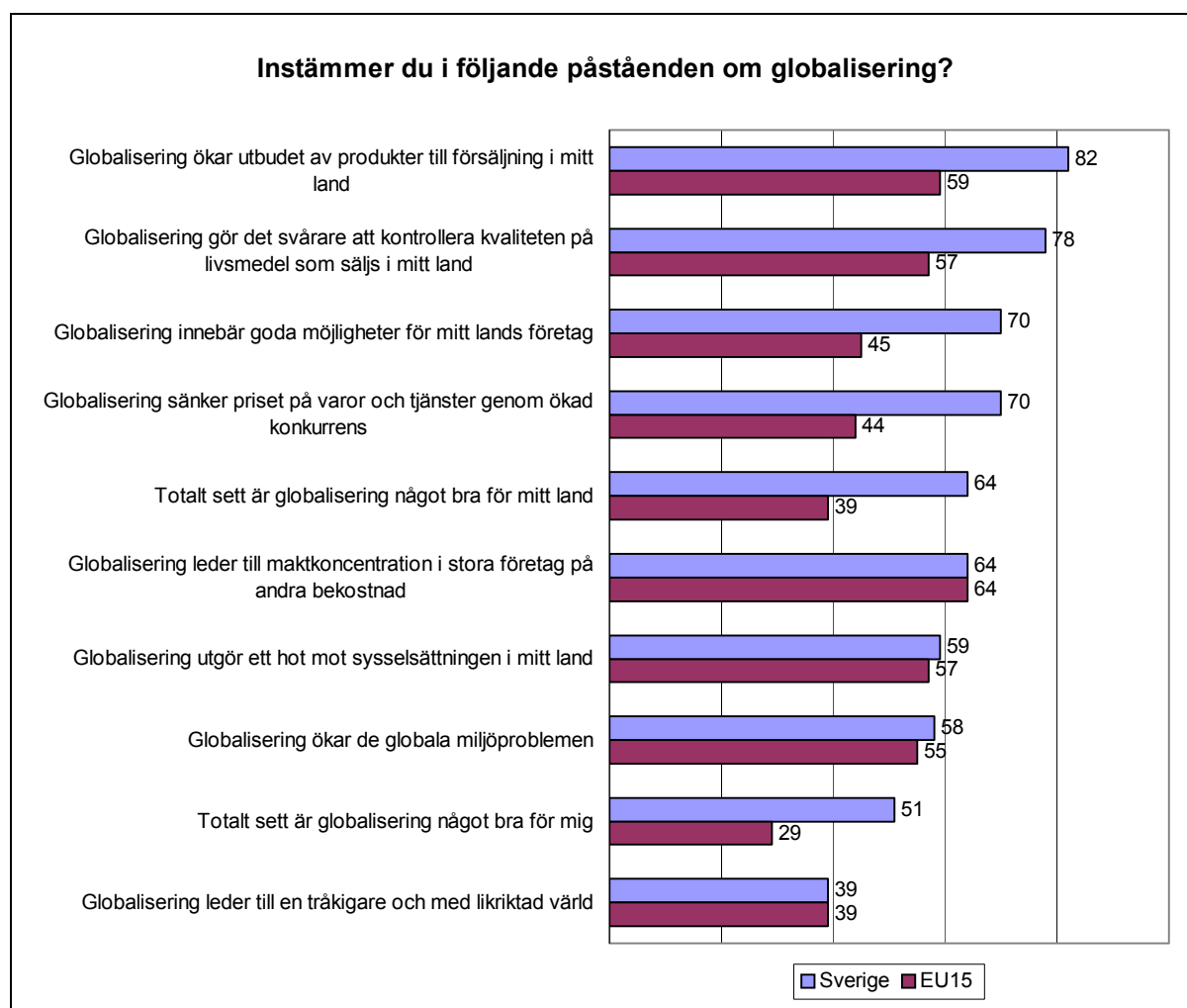
Att största delen av EU:s budget går till jordbruk tror närmare fyra av tio svenskar. Lika många tror att den största utgiften är administration, personal och byggnader. För båda alternativen har Sverige högre andel än EU-snittet. En av tio tror att regionalt stöd är den största posten, och där är svenskarna överens med övriga européer. Det är de däremot inte när det handlar om utrikespolitik och bistånd: i Sverige tror fyra procent att detta är en stor budgetpost, jämfört med 14 procent i alla EU-länderna.

Men medan 20 procent, en av fem, i EU inte har något svar på frågan om budgeten, är det bara tre av hundra svenskar som svarar "Vet ej".

## 5. Europeiska unionen i världen

### De viktigaste slutsatserna

- Sverige är det EU-land där högst andel av de tillfrågade anser att globaliseringen innebär fördelar för landet, företagen och den enskilde.
- Svenskarna bedömer globaliseringens negativa effekter på samma sätt som övriga EU-medborgare.
- Sverige har större tilltro till att olika aktörer kan kontrollera globaliseringens effekter.
- EU har störst möjlighet att styra globaliseringen, anser svenskarna.



**Figur 24. Fråga 36: "Du kanske har hört talas om begreppet globalisering, dvs. en allmänt ökad öppenhet av alla ekonomier vilket leder till skapandet av en världsomspännande marknad. Är du benägen att instämma med följande påståenden?"** Figuren redovisar de som svarar "Benägen att instämma."

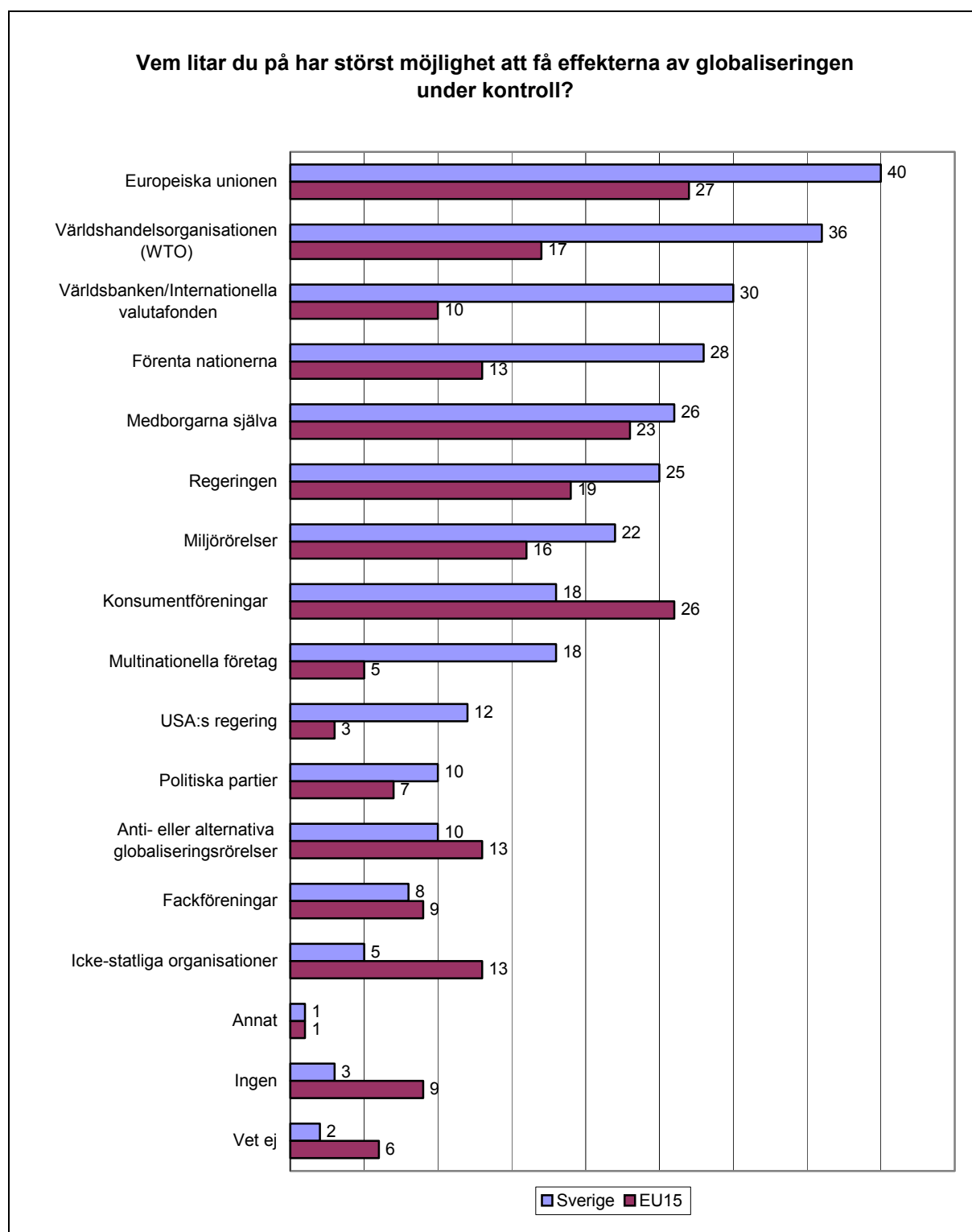
Svenskarna är de EU-medborgare som ser mest positivt på globaliseringen, som i frågeformuläret definieras som "en allmänt ökad öppenhet av alla ekonomier, vilket leder till skapandet av en världsomspännande marknad". Svenskarna har samma uppfattning som andra om riskerna, men värderar globaliseringens möjligheter högst av alla.

I ett antal påståenden beskrivs möjligheter och risker med globaliseringen. Det enda hotet som svenskarna uppfattar starkare än EU-länderna är att det blir svårare att kontrollera kvaliteten på den mat som säljs i landet. Sverige är det land som i högst grad håller med om detta. I övrigt delar de EU-medborgarnas syn att globalisering leder till att makt koncentreras i storföretagen, att miljöproblemen ökar, att sysselsättningen hotas och att världen blir tråkigare och mer likriktad.

Men för de påståenden som gäller möjligheter som globaliseringen öppnar för landet, företagen och den enskilde har Sverige störst andel som instämmer av alla länder.

Några av frågorna om globalisering ställdes även i Eurobarometer 55.1, våren 2001. Sedan dess har andelen svenskar som anser att globaliseringen leder till ökad konkurrens och därmed lägre priser ökat från 61 till 70 procent. Fler anser att globalisering leder till en tråkigare värld och större miljöproblem, men även till större utbud av varor och lägre priser.

Oron för maktkoncentration och åsikten att globalisering innebär goda möjligheter för svenska företag är på samma nivå som 2001.



**Figur 25. Fråga 37: "Vem på den här listan litar du på har störst möjlighet att få effekterna av globaliseringen under kontroll?" Flera svar var möjliga.**

Svenskarna har inte bara en ljusare syn på globaliseringen än andra européer. De har också större tilltro till att det går att kontrollera globaliseringen. Fyra av tio tror att EU har en möjlighet att bromsa, och nästan lika många tror på Världshandelsorganisationen, WTO. Medborgarna själva bedöms ha lika stor makt som Sveriges regering. USA:s regering kommer först på tionde plats.

Sverige är det land där störst andel har tilltro till EU, FN, miljörelsen, multinationella företag, USA:s regering samt Världsbanken och Internationella valutafonden.

I de 15 EU-länderna anser fler än i Sverige att konsumentföreningar och icke-statliga organisationer kan bromsa globaliseringens effekter.

Jämfört med våren 2001 (Eurobarometer 55.1) har svenskarna minskad tilltro till att globaliseringens effekter kan kontrolleras av EU, multinationella företag, USA:s regering och icke-statliga organisationer.

Förtroendet har ökat för medborgarnas möjligheter att påverka globaliseringen, liksom för den svenska regeringen, miljörelsen och konsumentföreningarna.

Andelen som svarar "Vet ej" har minskat från 15 till två procent.

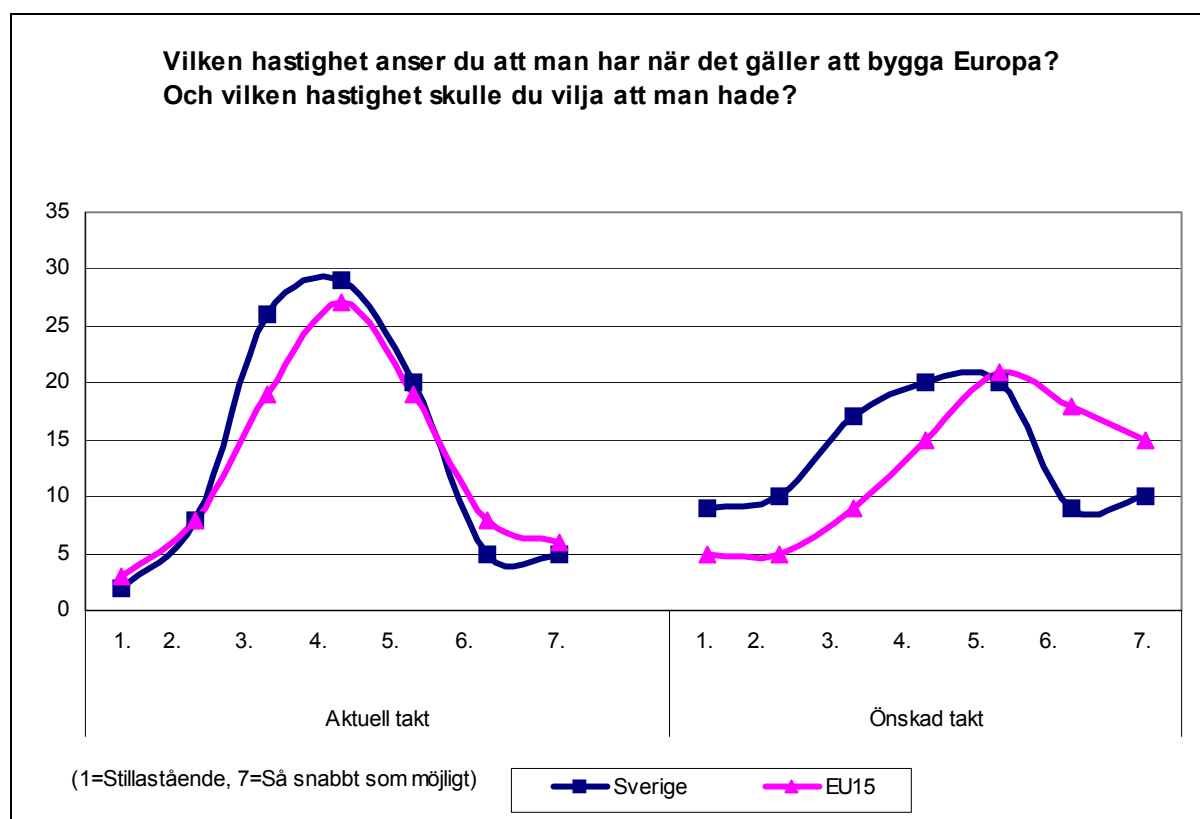
## 6. Europeiska unionens framtid

### De viktigaste slutsatserna

- Fler EU-medborgare än svenskar vill att EU ska integreras i snabbare takt.
- Stödet är större i Sverige än i övriga EU för att skolbarn får lära sig om EU, att alla länder är representerade i Europeiska kommissionen och att EU utvidgas.
- Stödet är mindre i Sverige för en gemensam europeisk politik i försvars- och utrikesfrågor, för EMU och för en författning för EU.
- Hälften av svenskarna tror att EU:s roll i deras dagliga liv kommer att förbli den samma om fem år. En tredjedel skulle vilja att EU:s roll blir oförändrad. Fler vill att EU spelar en viktigare roll än en mindre viktig roll.
- Att EU-integrationen leder till ökad brottslighet och att jobben flyttar utomlands oroar åtta av tio svenskar.
- Jämfört med övriga EU är svenskarna mindre oroliga för att EU-integrationen leder till förlust av ekonomiska förmåner och en ekonomisk kris. De är också mindre oroliga för att språket och den nationella identiteten ska gå förlorade.
- Svenskarna stöder att EU arbetar för mänskliga rättigheter, både inom och utanför EU. Svenskarna är också för att EU:s utrikespolitik är oberoende från USA:s.
- Sverige visar stort stöd för att EU-länderna har en gemensam ståndpunkt vid en internationell kris. Men stödet är lågt för en EU-utrikesminister som representerar EU:s ståndpunkt.
- Stödet ökar något i Sverige för att EU ska besluta om europeisk försvarspolitik. Men åsikten att de nationella regeringarna ska besluta om försvarspolitiken är vanligare i Sverige än i andra länder.
- Varannan svensk vill förlänga perioden för EU:s ordförandeskap. Men svenskarna visar också stort stöd för att behålla nuvarande roterande ordförandeskap.
- Att medlemsstaternas vetorätt ska vara kvar tycker hälften av svenskarna.
- Principen att varje medlemsland har en röst i ministerrådet har starkast stöd i de nordiska länderna. Endast två av tio svenskar vill att rösterna ska viktas efter befolkningsstorlek.



## 6.1. Den europeiska integrationen



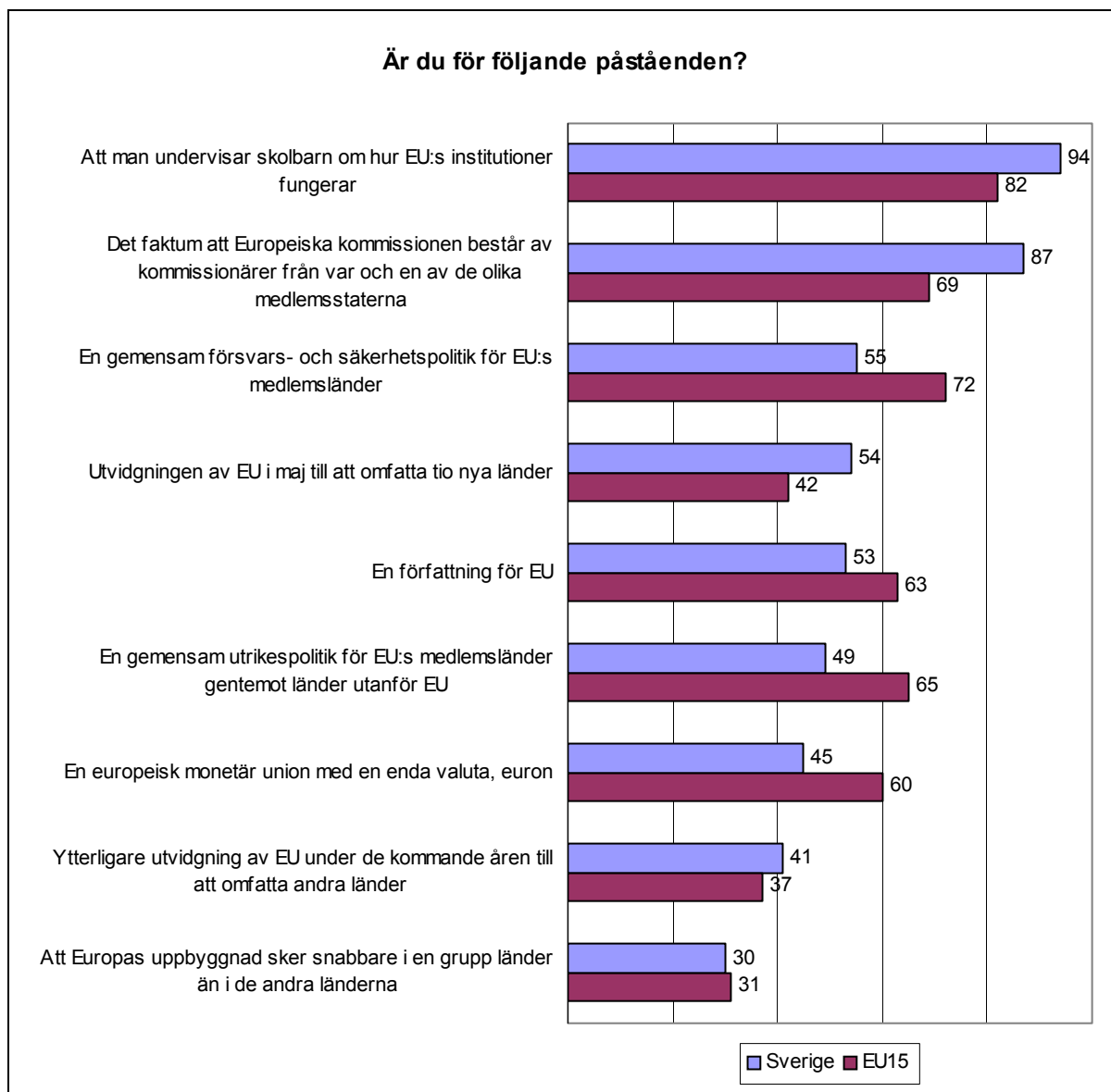
**Figur 26. Fråga 13 a: "Vilken hastighet anser du att man har för närvarande när det gäller att bygga Europa. Titta på de här siffrorna, 1 betyder att det står stilla och 7 att det går så snabbt som möjligt. Välj den siffra som närmast motsvarar den hastighet du tycker att man för närvarande har när det gäller att bygga Europa." Fråga 13b: "Och vilken motsvarar bäst den hastighet du skulle vilja att man hade?"**

Uppfattningen i Sverige om hur fort den europeiska integrationen går är ganska samstämmig med EU-snittet. Intervjupersonerna fick välja en siffra mellan ett och sju, där ett motsvarar "stillastående" och sju "så snabbt som möjligt". Svenskarnas medeltal är 3,97, och för hela EU är siffran 4,08.

När frågan handlar om önskad hastighet blir bilden en annan. Fler EU-medborgare än svenskar vill öka takten i integrationsarbetet. Sveriges önskade snitthastighet är 4,05, den tredje lägsta efter Storbritannien och Danmark, medan EU-snittet är 4,75.

Svenskarna anser nu att den europeiska integrationen går snabbare, jämfört med hur takten uppfattades 1999. Sedan förra mätningen märks en liten minskning. År 1999 önskade svenskarna en högre hastighet än de gör nu, men jämfört med hösten 2003 märks en liten ökning.

I övriga unionen uppfattar man att den europeiska integrationen går ungefär lika snabbt nu som 1999. Det är en uppgång sedan hösten 2003, då den uppfattade medelhastigheten var den lägsta under mätperioden. Européernas önskade hastighet har varit ganska jämn under mätperioden, med en topp under 2002, och har därefter sjunkit.



**Figur 27. Fråga 29: "Vilken är din uppfattning om följande påståenden?" Figuren redovisar svarsalternativet "För".**

Sverige är det land som ger starkast stöd för EU-undervisning i skolorna, och att Europeiska kommissionen består av kommissionärer från varje medlemsland.

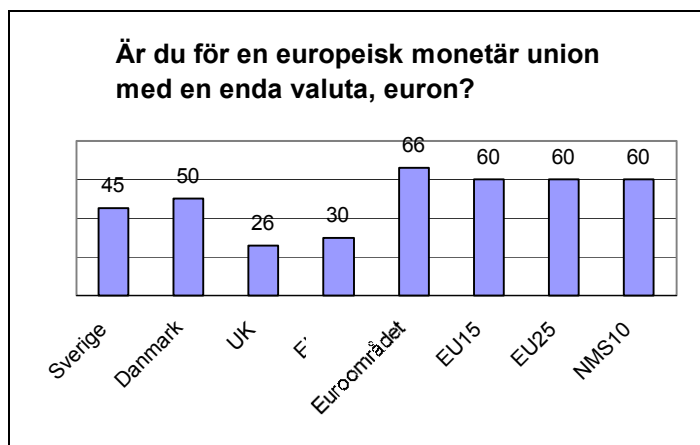
Svenskarnas stöd för utvidgningen är över EU-snittet, både för inträdet av tio länder i maj 2004 och för ytterligare framtida utvidgningar.

Svenskarna är mindre intresserade än andra EU-länder av en gemensam utrikespolitik och en gemensam försvars- och säkerhetspolitik. I de här frågorna ger Sverige näst svagast stöd, efter Storbritannien.

Varannan svensk är för en författning för EU, men stödet är svagare än EU-snittet. Stödet för förslaget om en EU-konstitution är lägst i Danmark, följt av Storbritannien, Finland och Sverige.

I Sverige har stödet för euron ökat från 41 till 45 procent sedan hösten 2003.

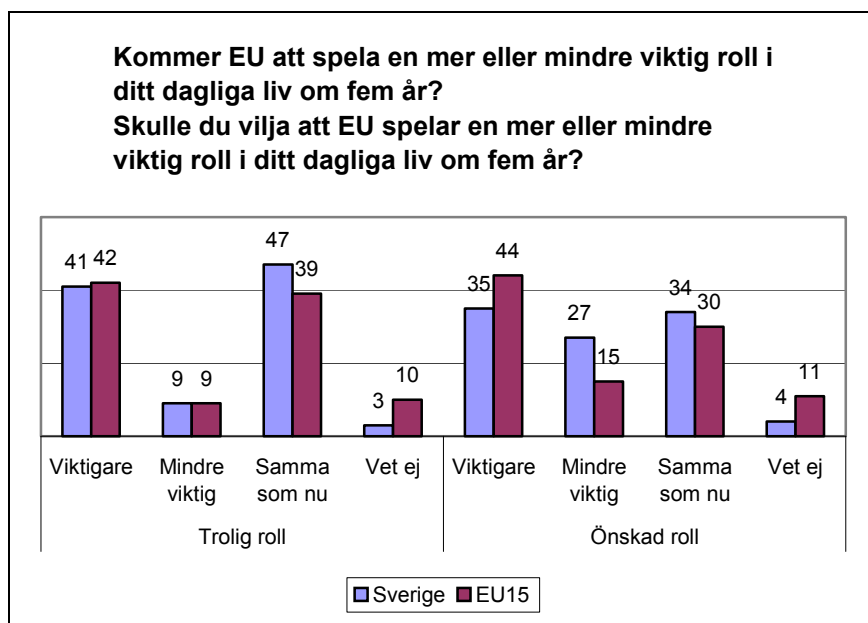
Samtidigt ökade stödet för en gemensam försvars- och säkerhetspolitik från 44 till 55 procent, och är tillbaka på samma nivå som våren 2003. Stödet för en gemensam försvarspolitik minskade under 2003, och har legat kvar på samma nivå.



**Figur 28. Fråga 29, jämförelse av ja-svar på frågan om en europeisk monetär union i vart och ett av de tre länderna utanför EMU, dessa länder tillsammans, de tolv euroländerna, samtliga EU-länder före 1 maj 2004, EU tillsammans med ansökarländerna, samt de tio länder som gick med i EU 2004.**

Av de tre länder som inte gått med i den europeiska monetära unionen ger britterna lägst stöd för euron, en av fyra är för euron. I Danmark är hälften av de tillfrågade för euron, med Sverige i mitten med 45 procent.

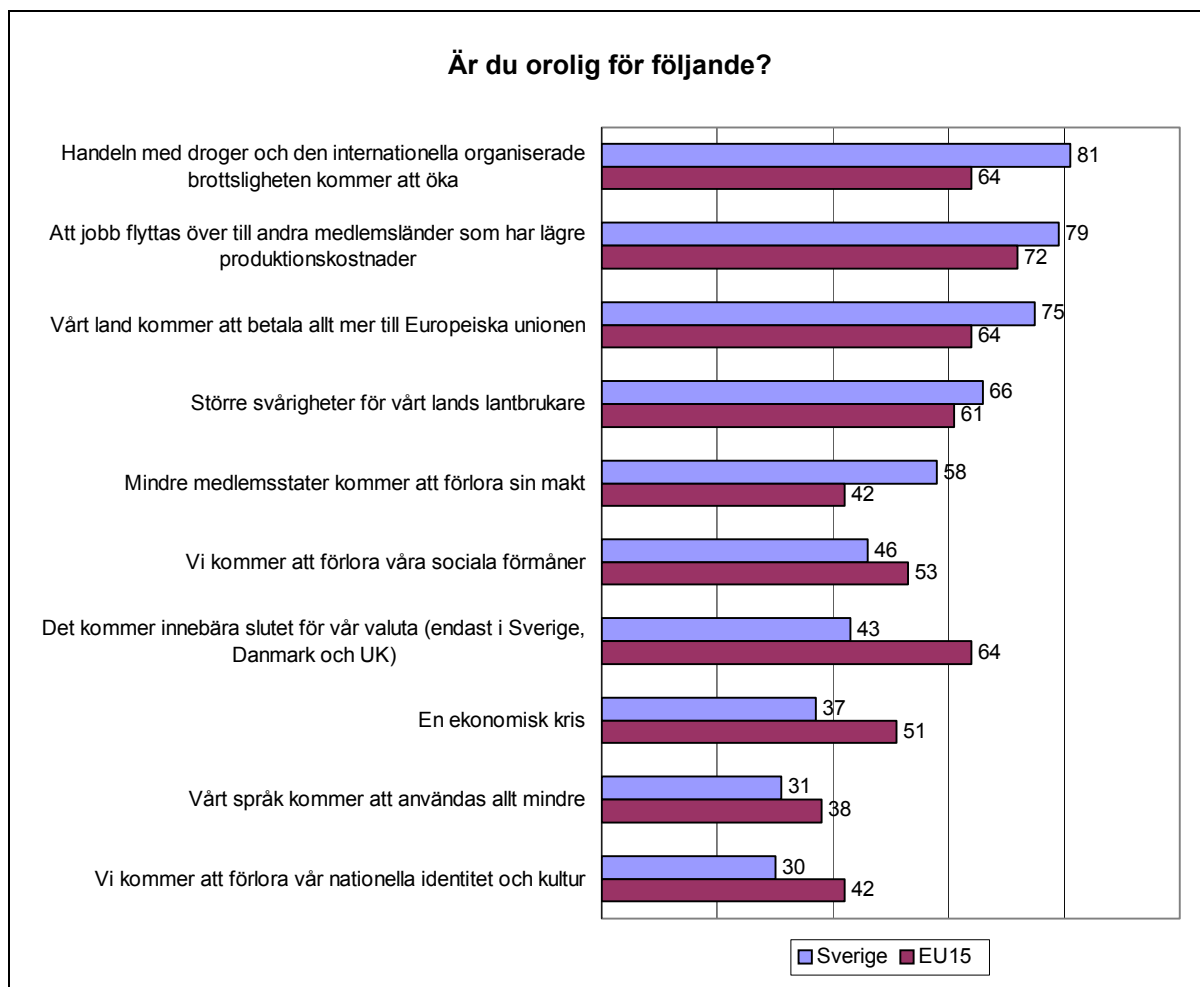
I euroområdet får euron stöd av 66 procent av de tillfrågade. Frågan ställdes också i de tio ansökarländerna, och där är 60 procent för euron.



**Figur 29. Fråga 14a: "Tror du att Europeiska unionen om fem år kommer att spela en viktigare roll, en mindre viktig roll eller samma roll som nu i ditt dagliga liv?"**  
**Fråga 14b: "Och skulle du vilja att Europeiska unionen om fem år spelade en viktigare roll, en mindre viktig roll eller samma roll som nu i ditt dagliga liv?"**

Närmare hälften av de svenska intervjupersonerna tror att EU:s roll i deras dagliga liv kommer att vara oförändrad om fem år. Det är något fler än EU-medborgarna. Fyra av tio tror att EU:s roll kommer att öka, medan en av tio tror att EU:s roll minskar. Här är Sverige i nivå med övriga EU-länder.

En följdfråga gällde vilken roll de tillfrågade skulle vilja att EU spelar om fem år. Fyra av tio EU-medborgare vill att EU:s roll ska öka, tre av tio att den förblir oförändrad, och 15 procent att den minskar. I Sverige hoppas en tredjedel att EU:s roll ska öka, lika många att det inte blir någon ändring, och något lägre andel att EU:s roll minskar.



**Figur 30. Fråga 15: ” En del personer kan känna oro inför uppbyggnaden av Europa, Europeiska unionen. Här är en lista på saker som en del personer säger att de känner oro inför. För vart och ett av följande vill jag att du talar om för mig om det oroar dig eller inte för närvarande.” Figuren redovisar andelen som svarar ”Oroar mig för närvarande”.**

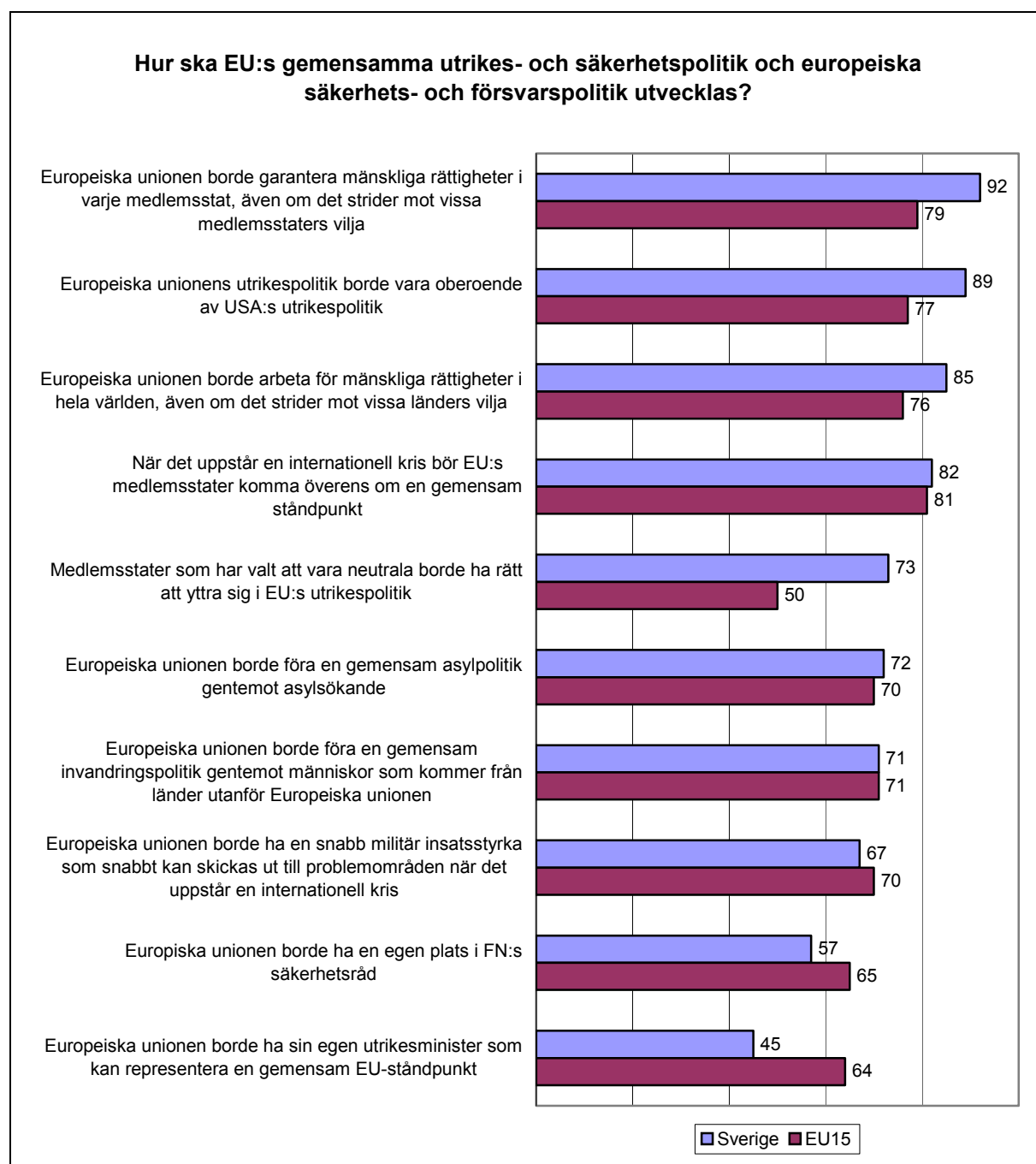
Det som framför allt oroar svenskarna är att den europeiska integrationen ska leda till ökad narkotikahandel och organiserad brottslighet. Det här oroar åtta av tio svenskar, högre andel än i något annat land. Det här oroar framför allt de äldre, med en skillnad på 67 procent i åldergruppen 15-24 år och 87 procent bland dem över 55 år.

Nästan lika många är oroade för att arbetstillfällen försvinner. Även här är oron större bland de äldre. Ju längre utbildning desto mindre oro för att jobben flyttar utomlands. Sex av tio av de som fortfarande studerar är oroliga, jämfört med nio av tio av de som endast har grundskoleutbildning.

Att uppbyggnaden av Europa leder till att mindre medlemsstater förlorar makt oroar åtta av tio i Finland. Svenskarna är mer oroade än EU-snittet, men kommer först på sjätte plats.

Däremot är svenskarna mindre oroade än européerna för att förlora sociala förmåner eller för en ekonomisk kris, samt för att språket och den nationella kulturen kommer att minska i betydelse.

## 6.2. Utrikes- och säkerhetspolitik



**Figur 31. Fråga 30: "Europeiska unionen har redan en gemensam utrikes- och säkerhetspolitik och en europeisk säkerhets- och försvarspolitik. Just nu pågår det en debatt om hur mycket mer dessa ska utvecklas. Är du benägen att instämma eller inte med följande påståenden?" Figuren redovisar svarsalternativet "Benägen att instämma".**

Färre än hälften av svenskarna tycker att EU ska ha en egen utrikesminister som representerar EU:s ståndpunkt i utrikesfrågor. Bara danskarna ger lägre stöd till en europeisk utrikesminister. Att EU-länderna ska inta en gemensam ståndpunkt i ett internationellt krisläge tycker däremot åtta av tio svenskar är bra, lika många som i övriga Europa.

Närmare sju av tio svenskar, några procent under EU-snittet, vill ha en gemensam europeisk insatsstyrka att sända ut i krislägen.

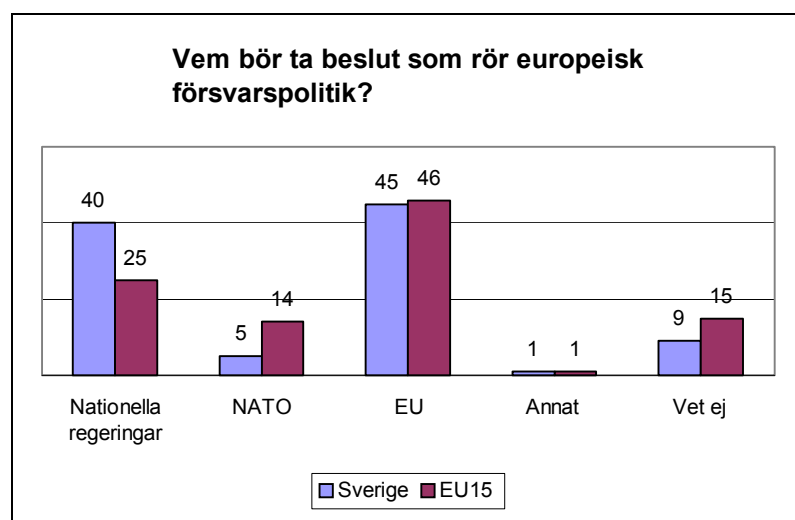
Men svenskarna vill i högre grad än andra européer slå vakt om neutraliteten. Tre av fyra svenskar, mot bara varannan EU-medborgare, vill att medlemsstater som står neutrala ska få uttala sig om EU:s utrikespolitik. I den här frågan ligger Sverige på andra plats efter Finlands 70 procent. De nordiska grannländerna är splittrade. Danmark har lägst stöd (28 procent) av EU-länderna i den här frågan.

Finland och Sverige är också i topp med att stödja en europeisk utrikespolitik som är oberoende av USA.

Svenskarna är mer intresserade än EU-snittet av att EU garanterar mänskliga rättigheter, både i Europa och i övriga världen. Även denna åsikt får störst stöd i Finland.

I asyl- och invandringsfrågor ligger svenskarnas åsikter nära övriga Europas. Sju av tio stöder en gemensam europeisk asyl- och invandringspolitik.

Under 2003 minskade stödet i Sverige för en gemensam europeisk säkerhets- och utrikespolitik. Undantaget var åsikten att EU ska arbeta för mänskliga rättigheter, som fick något ökat stöd i Sverige. Men sedan hösten 2003 har stödet ökat för samtliga aspekter av en gemensam utrikespolitik, och är nu tillbaka på samma nivåer som våren 2003.



**Figur 32. Fråga 31: "Anser du att beslut som rör europeisk försvarspolitik bör tagas av nationella regeringar, av Nato eller av EU?"**

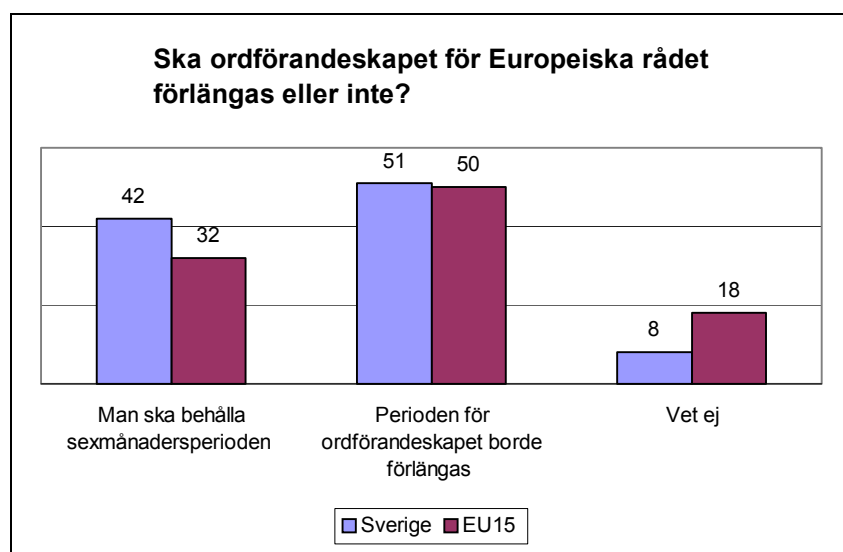
Fyra av tio svenskar, men färre än tre av tio européer tycker att nationella regeringar bör ta beslut om europeisk försvarspolitik. Här kommer Sverige tvåa efter Finland, där 41 procent lägger ansvaret på regeringen. Strax under hälften i både Sverige och EU15 tycker att EU har ansvaret, medan NATO får stöd av 14 procent i EU i stort, men bara fem procent i Sverige.

Andelen svenskar som anser att NATO ska besluta var störst hösten 2002, nio procent.

I Sverige gick stödet för att EU ska ta beslut om europeisk försvarspolitik ner från 50 till 40 procent från våren till hösten 2003. Nu har den här åsikten gått framåt, till 45 procent.

Åsikten att nationella regeringar ska besluta nådde en bottennotering med 30 procent våren 2003, och har sedan ökat till 37 procent hösten 2003, och 40 procent våren 2004.

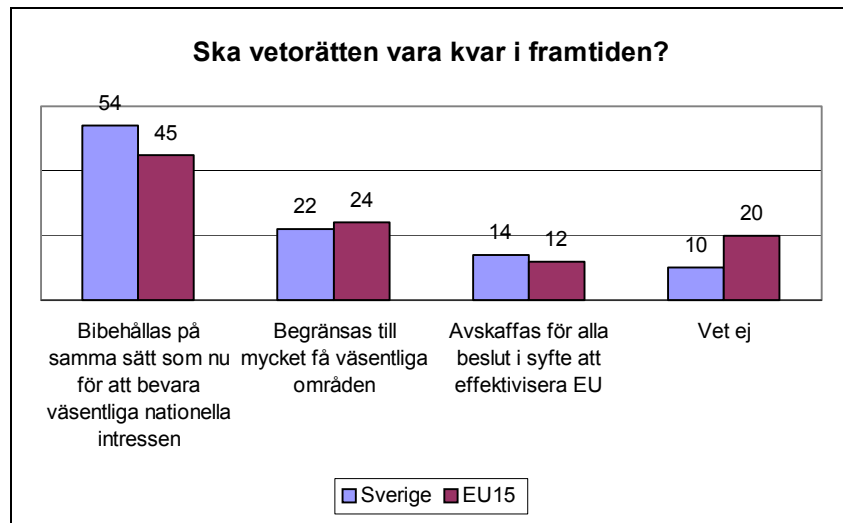
### 6.3. Reformen av de europeiska institutionerna



**Figur 32. Fråga 32:** Europeiska rådet består av stats- eller regeringscheferna i Europeiska unionens medlemsstater samt ordföranden för Europeiska kommissionen. Ordförandeskapet i rådet utövas av en medlemsstat i taget under sex månader. Tycker du att...?"

EU:s ordförandeklubba roterar mellan medlemsländerna, ett halvår i taget. Varannan svensk anser att sex månader är för kort tid för att nå resultat, och att perioden bör förlängas.

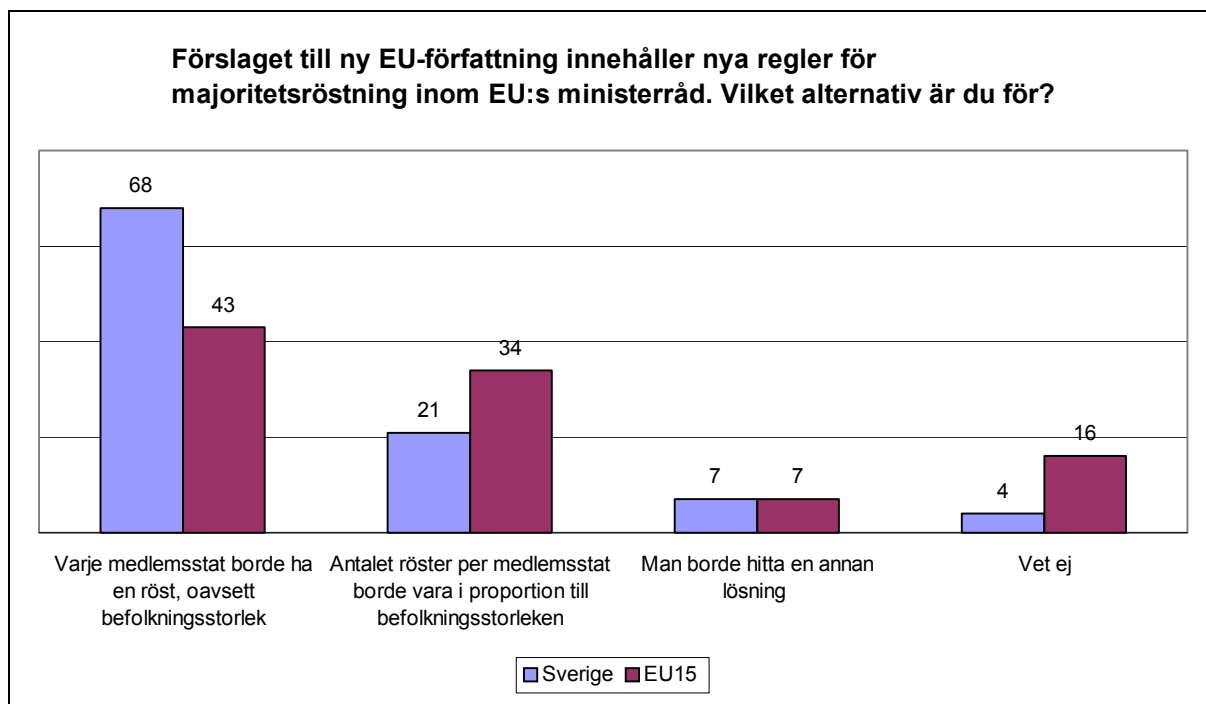
Det här är en tydlig ökning sedan hösten 2003, då 35 procent ville ha ett längre ordförandeskap. Samtidigt har de som vill ha kvar nuvarande ordning, där alla länder har möjlighet att leda arbetet, minskat från 50 till 42 procent. Stödet för att behålla sexmånadersperioden är fortfarande starkare i Sverige än i EU-genomsnittet.



**Figur 33. Fråga 33:** "I dag har alla medlemsstater vetorätt inom vissa områden. Tycker du att vetorätten i framtiden borde...?"

Över hälften av svenskarna, en större andel än i övriga EU, vill ha kvar medlemsstaternas vetorätt inom EU. Två av tio stöder förslaget att begränsa vetorätten till några få områden. Vetorätten skulle också kunna tas bort helt, och den möjligheten får stöd av 14 procent av svenskarna.

Sedan hösten 2003 har stödet för att ha kvar vetorätten ökat från 46 till 54 procent, de osäkra har minskat från 17 till 10 procent, och förslagen att begränsa eller avskaffa vetorätten har minskat med en procentenhet vardera.



**Figur 34. Fråga 34: Förslaget till en ny författning innehåller nya regler för majoritetsomröstning inom EU:s ministerråd. Vilket av följande alternativ är du mest för?”**

Närmare sju av tio svenskar anser att varje medlemsstat ska ha en röst i EU:s ministerråd. Detta håller bara fyra av tio EU-medborgare med om. Finland, Danmark och Sverige är de länder som ger störst stöd till att varje land har en röst.

Två av tio svenskar vill att rösterna ska viktas efter befolkningsstorlek, något som får stöd av en tredjedel av EU-medborgarna. Det här förslaget är mest populärt i Tyskland och Frankrike.



# STANDARD EUROBAROMETER 61

## TECHNICAL SPECIFICATIONS

Between 20<sup>th</sup> February and 28<sup>th</sup> March 2004, the European Opinion Research Group, a consortium of Market and Public Opinion Research agencies, made out of INRA in Belgium – I.C.O. and GfK Worldwide, carried out wave 61 of the standard Eurobarometer, on request of the EUROPEAN COMMISSION, Directorate-General Press and Communication, Opinion Polls.

The Standard EUROBAROMETER 61 covers the population of the respective nationalities of the European Union Member States, aged 15 years and over, resident in each of the Member States. The basic sample design applied in all Member States is a multi-stage, random (probability) one. In each EU country, a number of sampling points was drawn with probability proportional to population size (for a total coverage of the country) and to population density.

For doing so, the points were drawn systematically from each of the "administrative regional units", after stratification by individual unit and type of area. They thus represent the whole territory of the Member States according to the EUROSTAT NUTS 2 (or equivalent) and according to the distribution of the resident population of the respective EU-nationalities in terms of metropolitan, urban and rural areas. In each of the selected sampling points, a starting address was drawn, at random. Further addresses were selected as every N<sup>th</sup> address by standard random route procedures, from the initial address. In each household, the respondent was drawn, at random. All interviews were face-to-face in people's home and in the appropriate national language.

COUNTRIES	INSTITUTES	N° INTERVIEWS	FIELDWORK DATES	POPULATION 15+ (x 000)
Belgium	INRA/IPSOS BELGIUM	1012	25/02 – 28/03	8,458
Denmark	GfK DENMARK	1000	21/02 – 24/03	4,355
Germany (East)	INRA/IPSOS DEUTSCHLAND	1037	22/02 – 11/03	13,164
Germany (West)	INRA/IPSOS DEUTSCHLAND	1032	20/02 – 10/03	56,319
Greece	MARKET ANALYSIS	1005	29/02 – 26/03	8,899
Spain	INRA/IPSOS ESPAÑA	1000	22/02 – 18/03	34,239
France	CSA-TMO	1019	22/02 – 10/03	47,936
Ireland	LANDDOWN Market Research	1001	23/02 – 19/03	3,004
Italy	Demoskopea	1025	25/02 – 16/03	49,531
Luxembourg	ILRes	619	23/02 – 23/03	357
The Netherlands	INTOMART	1044	25/02 – 24/03	13,010
Austria	SPECTRA	1052	24/02 – 22/03	6,770
Portugal	METRIS	1000	23/02 – 17/03	8,620
Finland	MDC MARKETING RESEARCH	1027	26/02 – 28/03	4,245
Sweden	GfK SVERIGE	1000	23/02 – 19/03	7,252
Great Britain	MARTIN HAMBLIN LTD	1035	22/02 – 14/03	46,370
Northern Ireland	ULSTER MARKETING SURVEYS	308	25/02 – 17/03	1,314
	TOTAL NUMBER OF INTERVIEWS	16216		

For each country a comparison between the sample and the universe was carried out. The Universe description was derived from Eurostat population data or from national statistics. For all EU member-countries a national weighting procedure, using marginal and intercellular weighting, was carried out based on this Universe description. As such in all countries, minimum gender, age, region NUTS 2 were introduced in the iteration procedure. For international weighting (i.e. EU averages), INRA (EUROPE) applies the official population figures as provided by EUROSTAT or national statistic offices. The total population figures for input in this post-weighting procedure are listed above.

The results of the Eurobarometer studies are reported in the form of tables, datafiles and analyses. Per question a table of results is given with the full question text in English, French and German. The results are expressed as a percentage of the total. The results of the Eurobarometer surveys are analysed and made available through the Directorate-General Press and Communication, Opinion Polls of the European Commission, rue de la Loi 200, B-1049 Brussels. The results are published on the Internet server of the European Commission: [http://europa.eu.int/comm/public\\_opinion/](http://europa.eu.int/comm/public_opinion/). All Eurobarometer datafiles are stored at the Zentral Archiv (Universität Köln, Bachemer Strasse, 40, D-50869 Köln-Lindenthal), available through the CESSDA Database <http://www.nsd.uib.no/cessda/europe.html>. They are at the disposal of all institutes members of the European Consortium for Political Research (Essex), of the Inter-University Consortium for Political and Social Research (Michigan) and of all those interested in social science research.

Readers are reminded that survey results are estimations, the accuracy of which, everything being equal, rests upon the sample size and upon the observed percentage. With samples of about 1,000 interviews, the real percentages vary within the following confidence limits:

Observed percentages	10% or 90%	20% or 80%	30% or 70%	40% or 60%	50%
Confidence limits	± 1.9%	± 2.5%	± 2.7%	± 3.0%	± 3.1%

**STANDARD EUROBAROMETER 61  
CO-OPERATING AGENCIES AND RESEARCH EXECUTIVES**

**The European Opinion Research Group EEIG  
Christine Kotarakos  
111, rue Colonel Bourg – B-1140 Brussels**

**Tel : +32 2 724 89 15 – Fax : +32 2 724 89 12  
e-mail: [christine.kotarakos@eorg.be](mailto:christine.kotarakos@eorg.be)**

**INRA (EUROPE) - European Coordination Office SA/NV  
Gilles Corman – Director  
For any information, please contact Jean-Michel Lebrun**


**e-mail: [Jean-Michel.Lebrun@inra.com](mailto:Jean-Michel.Lebrun@inra.com)**

**159-165, avenue de la Couronne – B-1050 Brussels  
Tel : +32 2 642 47 11 – Fax : +32 2 648 34 08**

BELGIQUE	INRA BELGIUM 159, avenue de la Couronne B-1050 BRUXELLES	Mrs. Karin Schreurs <a href="mailto:Karin.Schreurs@inra.com">Karin.Schreurs@inra.com</a>	tel. fax	++/32 2 642 47 11 ++/32 2 648 34 08
DANMARK	GfK DANMARK Sylows Allé, 1 DK-2000 FREDERIKSBERG	Mr. Line Strecker Hansen <a href="mailto:Line.Strecker.Hansen@gfk.dk">Line.Strecker.Hansen@gfk.dk</a>	tel. fax	++/45 38 32 20 00 ++/45 38 32 20 01
DEUTSCHLAND	IPSOS GmbH Papenkamp, 2-6 D-23879 MÖLLN	Mr Uwe Reising <a href="mailto:Uwe.Reising@ipsos.de">Uwe.Reising@ipsos.de</a>	tel. fax	++/49 4542 801 0 ++/49 4542 801 201
ELLAS	Market Analysis 190 Hymettus Street GR-11635 ATHENA	Mr. Spyros Camilleris <a href="mailto:markanalysis@marketanalysis.gr">markanalysis@</a> <a href="mailto:marketanalysis.gr">marketanalysis.gr</a>	tel. fax.	++/30 1 75 64 688 ++/30/1/70 19 355
ESPAÑA	IPSOS -Eco Consulting Avda de Burgos Nº 12, 8ª planta 28036 Madrid SPAIN	Mrs. Victoria MIQUEL <a href="mailto:victoria.miquel@consulting.ecolpsos.es">victoria.miquel@</a> <a href="mailto:consulting.ecolpsos.es">consulting.ecolpsos.es</a>	tel. fax	++/34 91 7672199 ++/34 91 3834254
FRANCE	CSA-TMO 30, rue Saint Augustin F-75002 PARIS	Mr. Bruno JEANBART <a href="mailto:bruno.jeanbart@csa-tmo.fr">bruno.jeanbart@csa-tmo.fr</a>	tel. fax	++/33 1 44 94 59 10 ++/33 1 44 94 40 01
IRELAND	LANSDOWNE Market Research 49, St. Stephen's Green IRL-DUBLIN 2	Mr. Roger JUPP <a href="mailto:roger@Lmr.ie">roger@Lmr.ie</a>	tel. fax	++/353 1 661 34 83 ++/353 1 661 34 79
ITALIA	Demoskopea S.p.A. Via Salaria, 290 I-00199 ROMA	Mrs. Maria-Adelaïde SANTILLI <a href="mailto:Santilli@demoskopoea.it">Santilli@demoskopoea.it</a>	tel. fax	++/39 06 85 37 521 ++/39 06 85 35 01 75
LUXEMBOURG	ILReS 46, rue du Cimetière L-1338 LUXEMBOURG	Mr. Charles MARGUE <a href="mailto:charles.margue@ilres.com">charles.margue@ilres.com</a>	tel. fax	++/352 49 92 91 ++/352 49 92 95 555
NEDERLAND	Intomart Noordse Bosje 13-15 NL - 1201 DA HILVERSUM	Mr. Dré Koks <a href="mailto:Dre.Koks@intomart.nl">Dre.Koks@intomart.nl</a>	tel. fax	++/31/35/625 84 11 ++/31/35/625 84 33
AUSTRIA	SPECTRA Brucknerstrasse, 3-5/4 A-4020 LINZ	Mrs. Jitka NEUMANN <a href="mailto:nej@spectra.at">nej@spectra.at</a>	tel. fax	++/43/732/6901 ++/43/732/6901-4
PORTUGAL	MetrisGfK Rua Marquês da Fronteira, 8 – 1º Andar 1070 - 296 LISBOA	Mrs. Mafalda BRASIL <a href="mailto:mafaldabrasil@metris.gfk.pt">mafaldabrasil@metris.gfk.pt</a>	tel. fax	++/351 210 000 200 ++/351 210 000 290
FINLAND	MDC MARKETING RESEARCH Ltd Itätuulenkuja 10 A FIN-02100 ESPOO	Mr. Mika Kiiski <a href="mailto:Mika.Kiiski@tns-gallup.fi">Mika.Kiiski@tns-gallup.fi</a>	tel. fax	++/358 9 613 500 ++/358 9 613 50 423
SWEDEN	GfK SVERIGE S:t Lars väg 46 S-221 00 LUND	Mr. Rikard EKDAHL <a href="mailto:rikard.ekdahl@gfksverige.se">rikard.ekdahl@gfksverige.se</a>	tel. fax	++/46 46 18 16 00 ++/46 46 18 16 11
GREAT BRITAIN	MARTIN HAMBLIN LTD Mulberry House, Smith Square 36 UK-London Swip 3HL	Mrs. Kerry Walsh <a href="mailto:kerry.walsh@martinhamblin-gfk.co.uk">kerry.walsh@</a> <a href="mailto:martinhamblin-gfk.co.uk">martinhamblin-gfk.co.uk</a>	tel. fax	++/44 207 222 81 81 ++/44 207 396 90 46

+

+



## EB 61.0 – Svenska folkets inställning till viktiga samhällsfrågor

Innan intervjun börjar vill jag upplysa dig om följande:

- Det är frivilligt att delta i intervjun och du kan avbryta när du vill.
- GfK registrerar dina svar men du är alltid fullständigt anonym mot våra uppdragsgivare.  
Alla svar sammanställs endast i tabellform.

Kan vi starta intervjun?

- ☐ Ja ☐ Nej

Läs detta först!

Svaren läses av maskinellt och för att dina svar ska kunna läsas av, finns det några enkla regler som vi ber dig följa.

- ♦ Använd en bläck-, kulspets- eller tuschpenna.
- ♦ Använd penna med svart eller blå färg.
- ♦ Fyll i ett svarsalternativ genom att sätta ett X i rutan framför alternativet. ☒
- ♦ Har du kryssat i fel ruta så fyll den ☐ och kryssa för det rätta svaret ☒.

Version

- ☒ A ☐ B

1. Vilken är din nationalitet? Ange det land (eller de länder) som stämmer för dig. (Flera svar möjliga)

- |                                      |  |   |
|--------------------------------------|--|---|
| <input type="checkbox"/> 1 Belgien   | <input type="checkbox"/> 8 Italien   | <input type="checkbox"/> 13 Österrike                   |
| <input type="checkbox"/> 2 Danmark   | <input type="checkbox"/> 9 Luxemburg   | <input type="checkbox"/> 14 <b>Sverige</b>              |
| <input type="checkbox"/> 3 Tyskland  | <input type="checkbox"/> 10 Nederländerna  | <input type="checkbox"/> 15 Finland                     |
| <input type="checkbox"/> 4 Grekland  | <input type="checkbox"/> 11 Portugal   | <input type="checkbox"/> 16 Annat land → <b>Avsluta</b> |
| <input type="checkbox"/> 5 Spanien   | <input type="checkbox"/> 12 Storbritannien (England, Wales, Skottland, Nordirland) | <input type="checkbox"/> 17 Vet ej → <b>Avsluta</b>     |
| <input type="checkbox"/> 6 Frankrike |  |   |
| <input type="checkbox"/> 7 Irland    |  |   |

+

+ 3 (66)

+

+

2. När du träffar vänner och bekanta, diskuterar ni då politik ofta, ibland eller aldrig?

- ☐ 1 Ofta ☐ 2 Ibland ☐ 3 Aldrig ☐ 4 Vet ej

3. När du har en stark åsikt, försöker du då övertala dina vänner, släkt eller arbetskamrater så att de håller med dig? Händer det...? (Läs upp)

- ☐ 1 Ofta ☐ 2 Ibland ☐ 4 Aldrig  
☐ 3 Sällan ☐ 5 Vet ej

4. Vad har du för förväntningar inför de kommande tolv månaderna: kommer de kommande tolv månaderna att bli bättre, sämre eller oförändrade när det gäller...?

Läs upp	Bättre	Sämre	Oförändrade	Vet ej
1. ditt liv i allmänhet	<input type="checkbox"/>	<input type="checkbox"/>	<input type="checkbox"/>	<input type="checkbox"/>
2. den ekonomiska situationen i Sverige	<input type="checkbox"/>	<input type="checkbox"/>	<input type="checkbox"/>	<input type="checkbox"/>
3. den ekonomiska situationen i ditt hushåll	<input type="checkbox"/>	<input type="checkbox"/>	<input type="checkbox"/>	<input type="checkbox"/>
4. arbetsmarknadssituationen i Sverige	<input type="checkbox"/>	<input type="checkbox"/>	<input type="checkbox"/>	<input type="checkbox"/>
5. din egen arbetssituation	<input type="checkbox"/>	<input type="checkbox"/>	<input type="checkbox"/>	<input type="checkbox"/>

5. Om du jämför din situation idag med hur den var för fem år sedan, skulle du säga att den förbättrats, är i stort sett oförändrad eller att den försämrats?

- ☐ 1 Förbättrats ☐ 3 Försämrats  
☐ 2 I stort sett oförändrad ☐ 4 Vet ej

6. Tror du att din personliga situation under de närmaste fem åren kommer att förbättras, vara i stort sett oförändrad eller försämrats?

- ☐ 1 Förbättras ☐ 3 Försämrats  
☐ 2 I stort sett oförändrad ☐ 4 Vet ej

+

+ 4 (66)

+

+

7. Jag skulle vilja ställa en fråga om hur mycket du litar på vissa institutioner. Vill du för var och en av följande institutioner säga om du är benägen att lita på den eller inte.

Läs upp	Benägen att lita på	Inte benägen att lita på	Vet ej
1. Tidningarna	<input type="checkbox"/>	<input type="checkbox"/>	<input type="checkbox"/>
2. Radio	<input type="checkbox"/>	<input type="checkbox"/>	<input type="checkbox"/>
3. Tv	<input type="checkbox"/>	<input type="checkbox"/>	<input type="checkbox"/>
4. Det svenska rättsväsendet	<input type="checkbox"/>	<input type="checkbox"/>	<input type="checkbox"/>
5. Polisen	<input type="checkbox"/>	<input type="checkbox"/>	<input type="checkbox"/>
6. Försvaret	<input type="checkbox"/>	<input type="checkbox"/>	<input type="checkbox"/>
7. Religiösa institutioner	<input type="checkbox"/>	<input type="checkbox"/>	<input type="checkbox"/>
8. Fackföreningarna	<input type="checkbox"/>	<input type="checkbox"/>	<input type="checkbox"/>
9. De politiska partierna	<input type="checkbox"/>	<input type="checkbox"/>	<input type="checkbox"/>
10. Stora företag	<input type="checkbox"/>	<input type="checkbox"/>	<input type="checkbox"/>
11. Den svenska regeringen	<input type="checkbox"/>	<input type="checkbox"/>	<input type="checkbox"/>
12. Riksdagen	<input type="checkbox"/>	<input type="checkbox"/>	<input type="checkbox"/>
13. Europeiska unionen, EU	<input type="checkbox"/>	<input type="checkbox"/>	<input type="checkbox"/>
14. Förenta nationerna, FN	<input type="checkbox"/>	<input type="checkbox"/>	<input type="checkbox"/>
15. Välgörenhets- eller frivilligorganisationer	<input type="checkbox"/>	<input type="checkbox"/>	<input type="checkbox"/>

+

+

Vi fortsätter med några frågor om EU.

8. Vad tycker du generellt om att Sverige är medlem i EU? Är det ...? (Läs upp)

- ☐ 1 Bra ☐ 2 Dåligt ☐ 3 Varken bra eller dåligt ☐ 4 Vet ej

9. Med hänsyn till allt du känner till, skulle du säga att Sverige har tjänat på eller förlorat på att gå med i EU?

- ☐ 1 Tjänat ☐ 2 Förlorat ☐ 3 Vet ej

10. Framkallar Europeiska unionen generellt sett en mycket positiv, ganska positiv, neutral, ganska negativ eller mycket negativ bild för dig? (Svarskort)

- ☐ 1 Mycket positiv ☐ 3 Neutral ☐ 5 Mycket negativ  
☐ 2 Ganska positiv ☐ 4 Ganska negativ ☐ 6 Vet ej

11. Vad betyder Europeiska unionen för dig personligen? (Svarskort. Läs upp svarsalternativen från 1 till 14 varannan gång och från 14 till 1 varannan gång. Flera svar möjliga.)

- |  |  |
|--|--|
| <input type="checkbox"/> 1 Fred  | <input type="checkbox"/> 9 Arbetslöshet                                      |
| <input type="checkbox"/> 2 Ekonomiskt välstånd                                       | <input type="checkbox"/> 10 Byråkrati  |
| <input type="checkbox"/> 3 Demokrati   | <input type="checkbox"/> 11 Slöseri med pengar                               |
| <input type="checkbox"/> 4 Socialt skydd   | <input type="checkbox"/> 12 Förlust av vår kulturella identitet              |
| <input type="checkbox"/> 5 Frihet att resa, studera och arbeta var som helst inom EU | <input type="checkbox"/> 13 Ökad kriminalitet                                |
| <input type="checkbox"/> 6 Kulturell mångfald  | <input type="checkbox"/> 14 Inte tillräcklig kontroll vid de yttre gränserna |
| <input type="checkbox"/> 7 En starkare röst i världen                                | <input type="checkbox"/> 15 Annat ( <b>spontant</b> )                        |
| <input type="checkbox"/> 8 Euron   | <input type="checkbox"/> 16 Vet ej   |

12. Är du benägen att instämma eller inte instämma i följande påståenden?

Läs upp	Benägen att instämma	Inte benägen att instämma	Vet ej
1. Jag känner mig säkrare eftersom Sverige är medlem i Europeiska unionen	<input type="checkbox"/>	<input type="checkbox"/>	<input type="checkbox"/>
2. Det känns som om vi är ekonomiskt mer stabila eftersom Sverige är medlem i Europeiska unionen	<input type="checkbox"/>	<input type="checkbox"/>	<input type="checkbox"/>
3. Det känns som om vi är politiskt mer stabila eftersom Sverige är medlem i Europeiska unionen	<input type="checkbox"/>	<input type="checkbox"/>	<input type="checkbox"/>
4. Min röst räknas i Europeiska unionen	<input type="checkbox"/>	<input type="checkbox"/>	<input type="checkbox"/>
5. Jag förstår hur Europeiska unionen fungerar	<input type="checkbox"/>	<input type="checkbox"/>	<input type="checkbox"/>
6. Sveriges röst räknas i Europeiska unionen	<input type="checkbox"/>	<input type="checkbox"/>	<input type="checkbox"/>
7. Sverige kommer att ha mer inflytande i Europeiska unionen i framtiden	<input type="checkbox"/>	<input type="checkbox"/>	<input type="checkbox"/>
8. De största länderna har störst makt i Europeiska unionen	<input type="checkbox"/>	<input type="checkbox"/>	<input type="checkbox"/>

+

+

13. a) Vilken hastighet anser du att man har för närvarande när det gäller att bygga Europa? Titta på de här siffrorna, 1 betyder att det står stilla och 7 att det går så snabbt som möjligt. Välj den siffra som närmast motsvarar den hastighet du tycker att man för närvarande har när det gäller att bygga Europa? (Svarskort)
- b) Och vilken motsvarar bäst den hastighet du skulle vilja att man hade? (Svarskort)

Läs upp	Nuvarande hastighet	Önskad hastighet
1. Stillastående	1 <input type="checkbox"/>	1 <input type="checkbox"/>
2.	2 <input type="checkbox"/>	2 <input type="checkbox"/>
3.	3 <input type="checkbox"/>	3 <input type="checkbox"/>
4.	4 <input type="checkbox"/>	4 <input type="checkbox"/>
5.	5 <input type="checkbox"/>	5 <input type="checkbox"/>
6.	6 <input type="checkbox"/>	6 <input type="checkbox"/>
7. Så snabbt som möjligt	7 <input type="checkbox"/>	7 <input type="checkbox"/>
Vet ej	<input type="checkbox"/>	<input type="checkbox"/>

14. a) Tror du att Europeiska unionen om fem år kommer att spela en viktigare roll, en mindre viktig roll eller samma roll som nu i ditt dagliga liv?
- b) Och skulle du vilja att Europeiska unionen om fem år spelade en viktigare roll, en mindre viktig roll eller samma roll som nu i ditt dagliga liv?

Läs upp	Viktigare	Mindre viktig	Samma som nu	Vet ej
a) tror	<input type="checkbox"/>	<input type="checkbox"/>	<input type="checkbox"/>	<input type="checkbox"/>
b) skulle vilja	<input type="checkbox"/>	<input type="checkbox"/>	<input type="checkbox"/>	<input type="checkbox"/>

15. En del personer kan känna oro inför uppbyggnaden av Europa, Europeiska unionen. Här är en lista på saker som en del personer säger att de känner oro inför. För vart och ett av följande vill jag att du talar om för mig om det oroar dig eller inte för närvarande.

Läs upp	Oroar mig för närvarande	Oroar mig inte för närvarande	Vet ej
1. Mindre medlemsstater kommer att förlora sin makt	<input type="checkbox"/>	<input type="checkbox"/>	<input type="checkbox"/>
2. Handeln med droger och den internationella organiserade brottsligheten kommer att öka	<input type="checkbox"/>	<input type="checkbox"/>	<input type="checkbox"/>
3. Vårt språk kommer att användas allt mindre	<input type="checkbox"/>	<input type="checkbox"/>	<input type="checkbox"/>
4. Vårt land kommer att betala allt mer till Europeiska unionen	<input type="checkbox"/>	<input type="checkbox"/>	<input type="checkbox"/>
5. Vi kommer att förlora våra sociala förmåner	<input type="checkbox"/>	<input type="checkbox"/>	<input type="checkbox"/>
6. Vi kommer att förlora vår nationella identitet och kultur	<input type="checkbox"/>	<input type="checkbox"/>	<input type="checkbox"/>
7. En ekonomisk kris	<input type="checkbox"/>	<input type="checkbox"/>	<input type="checkbox"/>
8. Att jobb flyttas över till andra medlemsländer som har lägre produktionskostnader	<input type="checkbox"/>	<input type="checkbox"/>	<input type="checkbox"/>
9. Större svårigheter för svenska lantbrukare	<input type="checkbox"/>	<input type="checkbox"/>	<input type="checkbox"/>
10. Det kommer innebära slutet för den svenska kronan	<input type="checkbox"/>	<input type="checkbox"/>	<input type="checkbox"/>

+

+

16. Om vi använder den här skalan, hur mycket tycker du att du vet om Europeiska unionen, dess politik och dess institutioner? *(Läs upp. Svarskort.)*

Vet ting alls					ingen-	Vet en hel del					Vet ej
1	2	3	4	5	6	7	8	9	10		
<input type="checkbox"/>	<input type="checkbox"/>	<input type="checkbox"/>	<input type="checkbox"/>	<input type="checkbox"/>	<input type="checkbox"/>	<input type="checkbox"/>	<input type="checkbox"/>	<input type="checkbox"/>	<input type="checkbox"/>	<input type="checkbox"/>	<input type="checkbox"/>

17. Hur välinformerad tycker du att du är om utvidgningen av EU i maj, dvs. att 10 nya länder går med i EU? Tycker du att du är ...? *(Svarskort. Läs upp. Endast ett svar.)*

<input type="checkbox"/> 1 Mycket välinformerad	<input type="checkbox"/> 3 Inte särskilt välinformerad	<input type="checkbox"/> Vet ej
<input type="checkbox"/> 2 Välinformerad	<input type="checkbox"/> 4 Inte alls välinformerad	

18. Vilka av följande källor använder du dig av när du söker efter information om Europeiska unionen, dess handlingsprogram, dess institutioner etc. *(Svarskort. Läs upp. Flera svar möjliga.)* Använder du någon annan källa?

- ☐ 1 Möten
- ☐ 2 Diskussioner med släktingar, vänner, kollegor
- ☐ 3 Dagstidningar
- ☐ 4 Andra tidningar, tidskrifter
- ☐ 5 Tv
- ☐ 6 Radio
- ☐ 7 Internet
- ☐ 8 Böcker, broschyrer, informationshäften
- ☐ 9 Cd-rom
- ☐ 10 Informationskontor om EU, Euroinfocenter, Euroinfopoints (platser med broschyrer om EU), EU-bibliotek, etc.
- ☐ 11 Statliga eller kommunala informationskontor
- ☐ 12 Fackföreningar eller yrkesorganisationer
- ☐ 13 Andra organisationer (t.ex. konsumentorganisationer osv.)
- ☐ 14 En medlem i Europaparlamentet
- ☐ 15 Andra politiker
- ☐ 16 Annat *(spontant)*
- ☐ 17 Söker aldrig efter sådan information/inte intresserad *(spontant)*
- ☐ 18 Vet ej



+

+

19. Tycker du generellt sett att svenska medier talar för mycket, lagom mycket eller för lite om Europeiska unionen?

- ☐ 1 För mycket      ☐ 2 Lagom mycket      ☐ 3 För lite      ☐ 4 Vet ej

20. Och tycker du att svenska medier framställer Europeiska unionen på ett sätt som är för positivt, objektivt eller för negativt?

- ☐ 1 För positivt      ☐ 2 Objektivt      ☐ 3 För negativt      ☐ 4 Vet ej

21. Har du hört talas om...?

Läs upp	Ja	Nej	Vet ej
1. Europaparlamentet	<input type="checkbox"/>	<input type="checkbox"/>	<input type="checkbox"/>
2. Europeiska kommissionen	<input type="checkbox"/>	<input type="checkbox"/>	<input type="checkbox"/>
3. EU:s ministerråd	<input type="checkbox"/>	<input type="checkbox"/>	<input type="checkbox"/>
4. Europeiska unionens domstol (EU-domstolen)	<input type="checkbox"/>	<input type="checkbox"/>	<input type="checkbox"/>
5. Europeiska ombudsmannen	<input type="checkbox"/>	<input type="checkbox"/>	<input type="checkbox"/>
6. Europeiska centralbanken	<input type="checkbox"/>	<input type="checkbox"/>	<input type="checkbox"/>
7. Europeiska revisionsrätten	<input type="checkbox"/>	<input type="checkbox"/>	<input type="checkbox"/>
8. EU:s regionkommitté	<input type="checkbox"/>	<input type="checkbox"/>	<input type="checkbox"/>
9. EU:s ekonomiska och sociala kommitté	<input type="checkbox"/>	<input type="checkbox"/>	<input type="checkbox"/>

22. Och för vart och ett av följande europeiska organ, tror du att de spelar en viktig roll inom EU eller inte?

Läs upp	Viktig	Inte viktig	Vet ej
1. Europaparlamentet	<input type="checkbox"/>	<input type="checkbox"/>	<input type="checkbox"/>
2. Europeiska kommissionen	<input type="checkbox"/>	<input type="checkbox"/>	<input type="checkbox"/>
3. EU:s ministerråd	<input type="checkbox"/>	<input type="checkbox"/>	<input type="checkbox"/>
4. Europeiska unionens domstol (EU-domstolen)	<input type="checkbox"/>	<input type="checkbox"/>	<input type="checkbox"/>
5. Europeiska ombudsmannen	<input type="checkbox"/>	<input type="checkbox"/>	<input type="checkbox"/>
6. Europeiska centralbanken	<input type="checkbox"/>	<input type="checkbox"/>	<input type="checkbox"/>
7. Europeiska revisionsrätten	<input type="checkbox"/>	<input type="checkbox"/>	<input type="checkbox"/>
8. EU:s regionkommitté	<input type="checkbox"/>	<input type="checkbox"/>	<input type="checkbox"/>
9. EU:s ekonomiska och sociala kommitté	<input type="checkbox"/>	<input type="checkbox"/>	<input type="checkbox"/>

+

+

23. Och för vart och ett av dessa organ vill jag att du säger om du är benägen att lita på det eller inte?

Läs upp	Benägen lita på	att	Inte benägen att lita på	Vet ej
1. Europaparlamentet	<input type="checkbox"/>		<input type="checkbox"/>	<input type="checkbox"/>
2. Europeiska kommissionen	<input type="checkbox"/>		<input type="checkbox"/>	<input type="checkbox"/>
3. EU:s ministerråd	<input type="checkbox"/>		<input type="checkbox"/>	<input type="checkbox"/>
4. Europeiska unionens domstol (EU-domstolen)	<input type="checkbox"/>		<input type="checkbox"/>	<input type="checkbox"/>
5. Europeiska ombudsmannen	<input type="checkbox"/>		<input type="checkbox"/>	<input type="checkbox"/>
6. Europeiska centralbanken	<input type="checkbox"/>		<input type="checkbox"/>	<input type="checkbox"/>
7. Europeiska revisionsrätten	<input type="checkbox"/>		<input type="checkbox"/>	<input type="checkbox"/>
8. EU:s regionkommitté	<input type="checkbox"/>		<input type="checkbox"/>	<input type="checkbox"/>
9. EU:s ekonomiska och sociala kommitté	<input type="checkbox"/>		<input type="checkbox"/>	<input type="checkbox"/>

24. För vart och ett av följande påståenden om Europeiska unionen vill jag att du talar om för mig om du tror att det är sant eller falskt.

Läs upp	Sant	Falskt	Vet ej
1. Europeiska unionen består av 12 medlemsstater	<input type="checkbox"/>	<input type="checkbox"/>	<input type="checkbox"/>
2. Europeiska gemenskapen skapades precis efter första världskriget i början av 1920-talet	<input type="checkbox"/>	<input type="checkbox"/>	<input type="checkbox"/>
3. Den europeiska flaggan är blå med gula stjärnor	<input type="checkbox"/>	<input type="checkbox"/>	<input type="checkbox"/>
4. Den europeiska flaggan har en stjärna för varje medlemsland	<input type="checkbox"/>	<input type="checkbox"/>	<input type="checkbox"/>
5. Europeiska kommissionens säte ligger i Strasbourg	<input type="checkbox"/>	<input type="checkbox"/>	<input type="checkbox"/>
6. Medlemmarna i Europaparlamentet väljs direkt av EU:s medborgare	<input type="checkbox"/>	<input type="checkbox"/>	<input type="checkbox"/>
7. Europeiska kommissionens president väljs direkt av EU:s medborgare	<input type="checkbox"/>	<input type="checkbox"/>	<input type="checkbox"/>
8. Europeiska unionen har en egen hymn	<input type="checkbox"/>	<input type="checkbox"/>	<input type="checkbox"/>
9. Varje år uppmärksammas Europadagen gemensamt av alla EU:s medlemsstater	<input type="checkbox"/>	<input type="checkbox"/>	<input type="checkbox"/>
10. Nästa Europaparlamentsval kommer att äga rum i juni 2006	<input type="checkbox"/>	<input type="checkbox"/>	<input type="checkbox"/>

Det finns ingen fråga 25-26.

27. Vilka tycker du är de två viktigaste frågorna för Sverige för tillfället? (Svarskort. Läs upp. Max 2 svar.)

- |   |   |   |
|---|---|---|
| <input type="checkbox"/> 1 Brottslighet               | <input type="checkbox"/> 7 Terrorism                      | <input type="checkbox"/> 12 Skolväsendet              |
| <input type="checkbox"/> 2 Kollektivtrafik            | <input type="checkbox"/> 8 Försvars-/utrikespolitik       | <input type="checkbox"/> 13 Pensioner                 |
| <input type="checkbox"/> 3 Den ekonomiska situationen | <input type="checkbox"/> 9 Boende                         | <input type="checkbox"/> 14 Skydda miljön             |
| <input type="checkbox"/> 4 Ökande priser/inflation    | <input type="checkbox"/> 10 Invandring                    | <input type="checkbox"/> 15 Annat ( <b>spontant</b> ) |
| <input type="checkbox"/> 5 Skatter                    | <input type="checkbox"/> 11 Hälso- och sjukvårds-systemet | <input type="checkbox"/> 16 Vet ej                    |
| <input type="checkbox"/> 6 Arbetslöshet               |   |   |

+

+

28. Tycker du för var och en av följande frågor i Sverige att Europeiska unionen spelar en positiv roll, negativ roll eller varken positiv eller negativ roll?

Läs upp	Positiv roll	Negativ roll	Varken positiv eller negativ	Vet ej
1. Bekämpa brottslighet	<input type="checkbox"/>	<input type="checkbox"/>	<input type="checkbox"/>	<input type="checkbox"/>
2. Kollektivtrafik	<input type="checkbox"/>	<input type="checkbox"/>	<input type="checkbox"/>	<input type="checkbox"/>
3. Den ekonomiska situationen	<input type="checkbox"/>	<input type="checkbox"/>	<input type="checkbox"/>	<input type="checkbox"/>
4. Ökande priser/inflation	<input type="checkbox"/>	<input type="checkbox"/>	<input type="checkbox"/>	<input type="checkbox"/>
5. Skatter	<input type="checkbox"/>	<input type="checkbox"/>	<input type="checkbox"/>	<input type="checkbox"/>
6. Bekämpa arbetslöshet	<input type="checkbox"/>	<input type="checkbox"/>	<input type="checkbox"/>	<input type="checkbox"/>
7. Bekämpa terrorism	<input type="checkbox"/>	<input type="checkbox"/>	<input type="checkbox"/>	<input type="checkbox"/>
8. Försvarspolitik	<input type="checkbox"/>	<input type="checkbox"/>	<input type="checkbox"/>	<input type="checkbox"/>
9. Utrikespolitik	<input type="checkbox"/>	<input type="checkbox"/>	<input type="checkbox"/>	<input type="checkbox"/>
10. Boende	<input type="checkbox"/>	<input type="checkbox"/>	<input type="checkbox"/>	<input type="checkbox"/>
11. Invandring	<input type="checkbox"/>	<input type="checkbox"/>	<input type="checkbox"/>	<input type="checkbox"/>
12. Hälso- och sjukvårdssystemet	<input type="checkbox"/>	<input type="checkbox"/>	<input type="checkbox"/>	<input type="checkbox"/>
13. Skolväsendet	<input type="checkbox"/>	<input type="checkbox"/>	<input type="checkbox"/>	<input type="checkbox"/>
14. Pensioner	<input type="checkbox"/>	<input type="checkbox"/>	<input type="checkbox"/>	<input type="checkbox"/>
15. Skydda miljön	<input type="checkbox"/>	<input type="checkbox"/>	<input type="checkbox"/>	<input type="checkbox"/>

29. Vilken är din uppfattning om följande påståenden? Vill du för vart och ett av dem säga om du är för eller emot? (Roter startpunkt.)

Läs upp	För	Emot	Vet ej
<input type="checkbox"/> 1. En europeisk monetär union med en enda valuta, euron	<input type="checkbox"/>	<input type="checkbox"/>	<input type="checkbox"/>
<input type="checkbox"/> 2. En gemensam utrikespolitik för EU:s medlemsländer gentemot länder utanför EU	<input type="checkbox"/>	<input type="checkbox"/>	<input type="checkbox"/>
<input type="checkbox"/> 3. En gemensam försvars- och säkerhetspolitik för EU:s medlemsländer	<input type="checkbox"/>	<input type="checkbox"/>	<input type="checkbox"/>
<input type="checkbox"/> 4. Utvidgningen av EU i maj till att omfatta tio nya länder	<input type="checkbox"/>	<input type="checkbox"/>	<input type="checkbox"/>
<input type="checkbox"/> 5. Ytterligare utvidgning av EU under de kommande åren till att omfatta andra länder	<input type="checkbox"/>	<input type="checkbox"/>	<input type="checkbox"/>
<input type="checkbox"/> 6. En författning för EU	<input type="checkbox"/>	<input type="checkbox"/>	<input type="checkbox"/>
<input type="checkbox"/> 7. Det faktum att Europeiska kommissionen består av kommissionärer från var och en av de olika medlemsstaterna	<input type="checkbox"/>	<input type="checkbox"/>	<input type="checkbox"/>
<input type="checkbox"/> 8. Att Europas uppbyggnad sker snabbare i en grupp länder än i de andra länderna	<input type="checkbox"/>	<input type="checkbox"/>	<input type="checkbox"/>
<input type="checkbox"/> 9. Att man undervisar skolbarn om hur EU:s institutioner fungerar	<input type="checkbox"/>	<input type="checkbox"/>	<input type="checkbox"/>

+

+

30. Europeiska unionen har redan en gemensam utrikes- och säkerhetspolitik och en europeisk säkerhets- och försvarspolitik. Just nu pågår det en debatt om hur mycket mer dessa ska utvecklas. Är du benägen att instämma eller inte med följande påståenden? (Roter startpunkt.)

Läs upp		Benägen att instämma	Inte benägen att instämma	Vet ej
<input type="checkbox"/>	1. Europeiska unionen borde ha en snabb militär insatsstyrka som snabbt kan skickas ut till problemområden när det uppstår en internationell kris	<input type="checkbox"/>	<input type="checkbox"/>	<input type="checkbox"/>
<input type="checkbox"/>	2. När det uppstår en internationell kris bör EU:s medlemsstater komma överens om en gemensam ståndpunkt	<input type="checkbox"/>	<input type="checkbox"/>	<input type="checkbox"/>
<input type="checkbox"/>	3. Europeiska unionen borde ha sin egen utrikesminister som kan representera en gemensam EU-ståndpunkt	<input type="checkbox"/>	<input type="checkbox"/>	<input type="checkbox"/>
<input type="checkbox"/>	4. Europeiska unionen borde ha en egen plats i FN:s säkerhetsråd	<input type="checkbox"/>	<input type="checkbox"/>	<input type="checkbox"/>
<input type="checkbox"/>	5. Medlemsstater som har valt att vara neutrala borde ha rätt att yttra sig i EU:s utrikespolitik	<input type="checkbox"/>	<input type="checkbox"/>	<input type="checkbox"/>
<input type="checkbox"/>	6. Europeiska unionens utrikespolitik borde vara oberoende av USA:s utrikespolitik	<input type="checkbox"/>	<input type="checkbox"/>	<input type="checkbox"/>
<input type="checkbox"/>	7. Europeiska unionen borde garantera mänskliga rättigheter i varje medlemsstat, även om det strider mot vissa medlemsstaters vilja	<input type="checkbox"/>	<input type="checkbox"/>	<input type="checkbox"/>
<input type="checkbox"/>	8. Europeiska unionen borde arbeta för mänskliga rättigheter i hela världen, även om det strider mot vissa länders vilja	<input type="checkbox"/>	<input type="checkbox"/>	<input type="checkbox"/>
<input type="checkbox"/>	9. Europeiska unionen borde föra en gemensam invandringspolitik gentemot människor som kommer från länder utanför Europeiska unionen	<input type="checkbox"/>	<input type="checkbox"/>	<input type="checkbox"/>
<input type="checkbox"/>	10. Europeiska unionen borde föra en gemensam asylpolitik gentemot asylsökande	<input type="checkbox"/>	<input type="checkbox"/>	<input type="checkbox"/>

+

+

31. Anser du att beslut som rör europeisk försvarspolitik bör tagas av nationella regeringar, av NATO eller av EU? *(Endast ett svar)*
- ☐ 1 Nationella regeringar    ☐ 2 NATO    ☐ 3 EU    ☐ 4 Annat (*spontant*)    ☐ 5 Vet ej
32. Europeiska rådet består av stats- eller regeringscheferna i Europeiska unionens medlemsstater samt ordföranden för Europeiska kommissionen. Ordförandeskapet i Europeiska rådet utövas av en medlemsstat i taget under sex månader. Tycker du att ...? *(Läs upp. Endast ett svar.)*
- ☐ 1 Man ska behålla sexmånadersperioden eftersom den erbjuder varje medlemsstat en möjlighet att regelbundet utöva ordförandeskapet i EU    ☐ 2 Perioden för ordförandeskapet borde förlängas eftersom sex månader är för kort tid för att uppnå betydande resultat    ☐ 3 Vet ej
33. Idag har alla medlemsstater vetorätt inom vissa områden. Tycker du att vetorätten i framtiden borde ...? *(Läs upp. Endast ett svar.)*
- ☐ 1 Bibehållas på samma sätt som nu för att bevara väsentliga nationella intressen    ☐ 3 Avskaffas för alla beslut i syfte att effektivisera EU    ☐ 4 Vet ej  
☐ 2 Begränsas till mycket få väsentliga områden
34. Förslaget till en ny EU-författning innehåller nya regler för majoritetsröstning inom EU:s ministerråd. Vilket av följande alternativ är du mest för? *(Svarskort. Läs upp. Endast ett svar.)*
- ☐ 1 Varje medlemsstat borde ha en röst, oavsett befolkningsstorlek  
☐ 2 Antalet röster per medlemsstat borde vara i proportion till befolkningsstorleken  
☐ 3 Man borde hitta en annan lösning (*Spontant*)  
☐ 4 Vet ej
35. Vilket av följande tror du EU:s budget används mest till? *(Svarskort. Läs upp. Endast ett svar.)*
- ☐ 1 Sysselsättning och sociala angelägenheter  
☐ 2 Jordbruk  
☐ 3 Vetenskaplig forskning  
☐ 4 Regionalt stöd  
☐ 5 Utrikespolitik och bistånd till länder utanför EU  
☐ 6 Administrations- och personalkostnader, byggnader  
☐ 7 Annat (*Spontant*)  
☐ 8 Vet ej

+

+

36. Du kanske har hört talas om begreppet globalisering, dvs. en allmänt ökad öppenhet av alla ekonomier vilket leder till skapandet av en världsomspännande marknad. Är du benägen att instämma eller inte i vart och ett av följande påståenden?

Läs upp

	Benägen att instämma	Inte benägen att instämma	Vet ej
1. Totalt sett är globalisering något bra för Sverige	<input type="checkbox"/>	<input type="checkbox"/>	<input type="checkbox"/>
2. Totalt sett är globalisering något bra för mig	<input type="checkbox"/>	<input type="checkbox"/>	<input type="checkbox"/>
3. Globalisering leder till maktkoncentration i stora företag på andra bekostnad	<input type="checkbox"/>	<input type="checkbox"/>	<input type="checkbox"/>
4. Globalisering ökar de globala miljöproblemen	<input type="checkbox"/>	<input type="checkbox"/>	<input type="checkbox"/>
5. Globalisering innebär goda möjligheter för svenska företag	<input type="checkbox"/>	<input type="checkbox"/>	<input type="checkbox"/>
6. Globalisering utgör ett hot mot sysselsättningen i Sverige	<input type="checkbox"/>	<input type="checkbox"/>	<input type="checkbox"/>
7. Globalisering ökar utbudet av produkter till försäljning i Sverige	<input type="checkbox"/>	<input type="checkbox"/>	<input type="checkbox"/>
8. Globalisering sänker priset på varor och tjänster genom ökad konkurrens	<input type="checkbox"/>	<input type="checkbox"/>	<input type="checkbox"/>
9. Globalisering gör det svårare att kontrollera kvaliteten på livsmedel som säljs i Sverige	<input type="checkbox"/>	<input type="checkbox"/>	<input type="checkbox"/>
10. Globalisering leder till en tråkigare och med likriktad värld	<input type="checkbox"/>	<input type="checkbox"/>	<input type="checkbox"/>

37. Vem på den här listan litar du på har störst möjlighet att få effekterna av globaliseringen under kontroll? (Svarskort. Läs upp. Flera svar möjliga.)

- ☐ 1 Politiska partier
- ☐ 2 Den svenska regeringen
- ☐ 3 Europeiska unionen
- ☐ 4 Miljörörelser
- ☐ 5 Fackföreningar
- ☐ 6 Konsumentföreningar som verkar för konsumentens rättigheter
- ☐ 7 Multinationella företag
- ☐ 8 Världshandelsorganisationen (WTO=World Trade Organization)
- ☐ 9 Förenta nationerna
- ☐ 10 Världsbanken/Internationella valutafonden
- ☐ 11 USA:s regering
- ☐ 12 Anti- eller alternativa globaliseringsrörelser
- ☐ 13 Icke-statliga organisationer
- ☐ 14 Medborgarna själva
- ☐ 15 Annat (**Spontant**)
- ☐ 16 Ingen (**Spontant**)
- ☐ 17 Vet ej

+

+

38. Inom den närmaste framtiden, betraktar du dig som ...? (Svarskort version A. Läs upp. Endast ett svar.)

- ☐ 1 Enbart svensk
 ☐ 3 Europé och svensk
 ☐ 5 Vet ej  
☐ 2 Svensk och europé
 ☐ 4 Enbart europé

38. Inom den närmaste framtiden, betraktar du dig som ...? (Svarskort version B. Läs upp. Endast ett svar.)

- ☐ 1 Enbart svensk  
☐ 2 Svensk och europé  
☐ 3 Enbart europé  
☐ 4 Vet ej

39. a) Är du i stort, mycket nöjd, ganska nöjd, ganska missnöjd eller mycket missnöjd med hur demokratin fungerar i Sverige? (Svarskort. Läs upp.)
- b) Och när det gäller demokratin i Europeiska unionen? (Svarskort. Läs upp.)

Läs upp	Mycket nöjd 1	Ganska nöjd 2	Ganska missnöjd 3	Mycket missnöjd 4	Vet ej 5
a) i Sverige	<input type="checkbox"/>	<input type="checkbox"/>	<input type="checkbox"/>	<input type="checkbox"/>	<input type="checkbox"/>
b) i Europeiska unionen	<input type="checkbox"/>	<input type="checkbox"/>	<input type="checkbox"/>	<input type="checkbox"/>	<input type="checkbox"/>

+

+

Vi avslutar med några frågor om Europaparlamentet.

40. Om det var riksdagsval i morgon, hur troligt är det, på en skala från 1 till 10, att du skulle rösta i det valet? 1 betyder att du absolut inte skulle rösta och 10 betyder att du absolut skulle rösta och siffrorna däremellan kan du använda för att gradera din bedömning. (Svarskort. Läs upp.)

Skulle inte rösta				absolut		Skulle absolut rösta				Vet ej	
1	2	3	4	5	6	7	8	9	10		
<input type="checkbox"/>	<input type="checkbox"/>	<input type="checkbox"/>	<input type="checkbox"/>	<input type="checkbox"/>	<input type="checkbox"/>	<input type="checkbox"/>	<input type="checkbox"/>	<input type="checkbox"/>	<input type="checkbox"/>	<input type="checkbox"/>	<input type="checkbox"/>

41. Nästa val till Europaparlamentet kommer att äga rum i juni, hur troligt är det, på en skala från 1 till 10, att du skulle rösta i det valet? 1 betyder att du absolut inte skulle rösta och 10 betyder att du absolut skulle rösta och siffrorna däremellan kan du använda för att gradera din bedömning. (Svarskort. Läs upp.)

Skulle inte rösta				absolut		Skulle absolut rösta				Vet ej	
1	2	3	4	5	6	7	8	9	10	11	
<input type="checkbox"/>	<input type="checkbox"/>	<input type="checkbox"/>	<input type="checkbox"/>	<input type="checkbox"/>	<input type="checkbox"/>	<input type="checkbox"/>	<input type="checkbox"/>	<input type="checkbox"/>	<input type="checkbox"/>	<input type="checkbox"/>	<input type="checkbox"/>

**Ställ endast fråga 42 om IP svarade kod 2-11 i fråga 41. Övriga går till fråga 43:**

42. Om du bestämmer dig för att rösta i nästa Europaparlamentsval, vilka av följande skäl kommer i störst utsträckning att påverka vem du kommer att rösta på? (Svarskort. Läs upp. Flera svar möjliga.)

- ☐ 1 Din åsikt i nationella frågor
- ☐ 2 Din åsikt i europeiska frågor
- ☐ 3 Kandidatens/kandidaternas partitillhörighet
- ☐ 4 Kandidatens/kandidaternas personlighet
- ☐ 5 Kandidatens/kandidaternas politik
- ☐ 6 Annat (**Spontant**)
- ☐ 7 Vet ej

#### TILL ALLA

43. Har du, sedan det senaste Europaparlamentsvalet, sett eller hört någonting om eller varit i kontakt med någon Europaparlamentsledamot på något av följande sätt? (Svarskort. Läs upp. Flera svar möjliga.)

- ☐ 1 Ja, jag har läst om Europaparlamentsledamöter i tidningar eller tidskrifter
- ☐ 2 Ja, jag har sett Europaparlamentsledamöter på tv
- ☐ 3 Ja, jag har hört Europaparlamentsledamöter på radio
- ☐ 4 Ja, jag har läst om Europaparlamentsledamöter på internet
- ☐ 5 Ja, jag har fått flygblad, nyhetsbrev eller brev från Europaparlamentsledamöter
- ☐ 6 Ja, jag har sett Europaparlamentsledamöter på offentliga möten
- ☐ 7 Nej, jag har inte sett eller hört något om eller varit i kontakt med någon Europaparlamentsledamot
- ☐ 8 Annat (**spontant**)
- ☐ 9 Vet ej



+

+

44. Skulle du personligen vara intresserad av att höra talas mer om Europaparlamentsledamöter på något av de sätt som vi just har talat om? (Svarskort. Läs upp. Flera svar möjliga.)

- ☐ 1 Ja, jag skulle vilja läsa om Europaparlamentsledamöter i tidningar eller tidskrifter  
☐ 2 Ja, jag skulle vilja se Europaparlamentsledamöter på tv  
☐ 3 Ja, jag skulle vilja höra Europaparlamentsledamöter på radio  
☐ 4 Ja, jag skulle vilja läsa, se eller höra talas om Europaparlamentsledamöter på internet  
☐ 5 Ja, jag skulle vilja få flygblad, nyhetsbrev eller brev från Europaparlamentsledamöter  
☐ 6 Ja, jag skulle vilja se Europaparlamentsledamöter på offentliga möten  
☐ 7 Nej, jag skulle inte vara intresserad  
☐ 8 Annat (*spontant*)  
☐ 9 Vet ej

45. Hur stor inverkan har följande organ och myndigheters aktiviteter, beslut osv. på personer som dig? För varje alternativ vill jag att du talar om för mig om de har stor inverkan, viss inverkan eller ingen inverkan på personer som dig? (Svarskort)

Läs upp	Stor inverkan	Viss inverkan	Ingen inverkan	Vet ej
1. Den svenska regeringen	<input type="checkbox"/>	<input type="checkbox"/>	<input type="checkbox"/>	<input type="checkbox"/>
2. Den svenska riksdagen	<input type="checkbox"/>	<input type="checkbox"/>	<input type="checkbox"/>	<input type="checkbox"/>
3. Europeiska unionen som helhet	<input type="checkbox"/>	<input type="checkbox"/>	<input type="checkbox"/>	<input type="checkbox"/>
4. Europaparlamentet i synnerhet	<input type="checkbox"/>	<input type="checkbox"/>	<input type="checkbox"/>	<input type="checkbox"/>
5. Sveriges kommuner	<input type="checkbox"/>	<input type="checkbox"/>	<input type="checkbox"/>	<input type="checkbox"/>

46. I vilken utsträckning instämmer du med vart och ett av följande påståenden? (Svarskort)

Läs upp	Instämmer helt	Benägen att instämma	Inte benägen att instämma	Instämmer inte alls	Vet ej
1. Ledamöterna i Europaparlamentet är bra på att tillvarata dina intressen	<input type="checkbox"/>	<input type="checkbox"/>	<input type="checkbox"/>	<input type="checkbox"/>	<input type="checkbox"/>
2. Europaparlamentet har mer makt än Sveriges riksdag	<input type="checkbox"/>	<input type="checkbox"/>	<input type="checkbox"/>	<input type="checkbox"/>	<input type="checkbox"/>
3. Europaparlamentsvalen är mycket viktiga	<input type="checkbox"/>	<input type="checkbox"/>	<input type="checkbox"/>	<input type="checkbox"/>	<input type="checkbox"/>

47. Tycker du att kampanjen inför nästa Europaparlamentsval huvudsakligen borde fokuseras på ...? (Svarskort. Läs upp. Flera svar möjliga.)

- ☐ 1 Frågor som rör Sverige  
☐ 2 Jordbruk  
☐ 3 Miljön  
☐ 4 Brottslighet  
☐ 5 Sysselsättning  
☐ 6 Invandring  
☐ 7 Utbildning  
☐ 8 Gemensam försvarspolitik  
☐ 9 Utrikespolitik  
☐ 10 Utvidgningen av EU  
☐ 11 Förändringen av EU:s institutioner  
☐ 12 Europaparlamentets aktiviteter  
☐ 13 EU-medborgarnas rättigheter  
☐ 14 Vet ej

# EUROBAROMETER - spring 2004

## (Between brackets: Change since autumn 2003)

48. Är det mer troligt att du skulle rösta i Europaparlamentsvalet om ...?

<i>Läs upp</i>	Ja	Nej	Vet ej
1. kollektivtrafiken var gratis på valdagen	<input type="checkbox"/>	<input type="checkbox"/>	<input type="checkbox"/>
2. det fanns vallokaler i livsmedelsbutiker	<input type="checkbox"/>	<input type="checkbox"/>	<input type="checkbox"/>
3. det var möjligt att rösta via internet	<input type="checkbox"/>	<input type="checkbox"/>	<input type="checkbox"/>
4. det var möjligt att rösta på din arbetsplats	<input type="checkbox"/>	<input type="checkbox"/>	<input type="checkbox"/>
5. kommun-, landstings- eller riksdagsval anordnades samma dag som de europeiska valen	<input type="checkbox"/>	<input type="checkbox"/>	<input type="checkbox"/>
6. Europeiska val hölls på samma dag i hela EU	<input type="checkbox"/>	<input type="checkbox"/>	<input type="checkbox"/>
7. det fanns regionala kandidatlistor	<input type="checkbox"/>	<input type="checkbox"/>	<input type="checkbox"/>
8. medborgare från andra medlemsstater stod med som kandidater på valsedeln	<input type="checkbox"/>	<input type="checkbox"/>	<input type="checkbox"/>
9. du hade mer tid att få ditt namn med på röstlängden	<input type="checkbox"/>	<input type="checkbox"/>	<input type="checkbox"/>

# EUROBAROMETER - spring 2004

## (Between brackets: Change since autumn 2003)

### BAKGRUNDSFRÅGOR

D1. När det gäller politik brukar man tala om "vänster" och "höger". Var skulle du själv placera dig på den här skalan? (Svarskort. Ge inga förslag. Om IP tvekar, fråga igen.)

Vänster					Höger				
1	2	3	4	5	6	7	8	9	10
<input type="checkbox"/>	<input type="checkbox"/>	<input type="checkbox"/>	<input type="checkbox"/>	<input type="checkbox"/>	<input type="checkbox"/>	<input type="checkbox"/>	<input type="checkbox"/>	<input type="checkbox"/>	<input type="checkbox"/>

- ☐ 11 Vägrar  
☐ 12 Vet inte

D2. Vilket av följande partier är det troligast att du kommer att rösta på i Europavalet? (Svarskort. Läs upp. Endast ett svar.)

- ☐ 1 Socialdemokraterna  
☐ 2 Moderata samlingspartiet  
☐ 3 Folkpartiet liberalerna  
☐ 4 Kristdemokraterna  
☐ 5 Vänsterpartiet  
☐ 6 Centerpartiet  
☐ 7 Miljöpartiet de Gröna  
☐ 11 Skulle inte rösta/skulle rösta blankt (*spontant*)  
☐ 12 Annat parti (*spontant*)  
☐ 13 Vet ej  
☐ 14 Vägrar (*spontant*)

*Det finns ingen fråga D3-D6!*

D7. Kan du ge mig siffran för det påstående som bäst motsvarar din nuvarande situation? (Svarskort. Läs upp. Endast ett svar.)

- |  |  |
|--|--|
| <input type="checkbox"/> 1 Gift  | <input type="checkbox"/> 6 Skild                             |
| <input type="checkbox"/> 2 Omgift  | <input type="checkbox"/> 7 Har separerat                     |
| <input type="checkbox"/> 3 Ogift, lever för närvarande med partner                 | <input type="checkbox"/> 8 Änkling/Änka                      |
| <input type="checkbox"/> 4 Ogift, har aldrig levt ihop med partner                 | <input type="checkbox"/> 9 Annat ( <i>spontant</i> )         |
| <input type="checkbox"/> 5 Ogift, har tidigare levt med partner men lever ensam nu | <input type="checkbox"/> 10 Vägrar svara ( <i>spontant</i> ) |

D8. Hur gammal var du när du slutade studera på heltid? (Om IP fortfarande studerar – skriv 00)

 år

*Det finns ingen fråga D9!*

D10. Kön:

- ☐ 1 Man ☐ 2 Kvinna

# EUROBAROMETER - spring 2004

## (Between brackets: Change since autumn 2003)

**D11. Hur gammal är du? (skriv in ålder)**

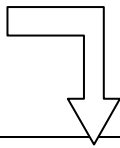
 år

*Det finns ingen fråga D12-14!*

**D15.a Vilken typ av arbete/anställning/yrke har du just nu?**

Om IP inte förvärvsarbetar för närvarande, enligt kod 1-4 i D15.a:

**D15.b Har du förvärvsarbetat tidigare? Vilken typ av arbete var det?**

	15.a Nuvarande yrke	15.b Tidigare yrke
1. <b>EJ</b> <span style="float: right;">AKTIVA</span> Hemarbetande hemmafru/hemmapappa, eller arbetssökande	<input type="checkbox"/>	
2. Studerande	<input type="checkbox"/>	
3. Arbetslös, eller för närvarande utan arbete	<input type="checkbox"/>	
4. Pensionerad eller sjukpensionär	<input type="checkbox"/>	
5. <b>EGNA</b> <span style="float: right;">FÖRETAGARE</span> Lantbrukare	<input type="checkbox"/>	<input type="checkbox"/>
6. Fiskare	<input type="checkbox"/>	<input type="checkbox"/>
7. Egen konsult/specialist t.ex. advokat, egen läkarpraktik, revisor, arkitekt	<input type="checkbox"/>	<input type="checkbox"/>
8. Butiksägare, hantverkare eller liknande	<input type="checkbox"/>	<input type="checkbox"/>
9. Ägare/delägare av/i företag	<input type="checkbox"/>	<input type="checkbox"/>
10. <b>ANSTÄLLDA</b> Anställd konsult/specialist (t.ex. anställd läkare, advokat, revisor, arkitekt)	<input type="checkbox"/>	<input type="checkbox"/>
11. Företagsledande ställning (vd, direktör)	<input type="checkbox"/>	<input type="checkbox"/>
12. Annan ledande befattning t.ex. avdelningschef, lärare, tekniker	<input type="checkbox"/>	<input type="checkbox"/>
13. Anställd, huvudsakligen med skrivbordsarbete	<input type="checkbox"/>	<input type="checkbox"/>
14. Anställd med rörligt arbete, (t.ex. försäljare, chaufför...)	<input type="checkbox"/>	<input type="checkbox"/>
15. Anställd i servicenärigen (sjukhus, restaurang, polis, brandman...)	<input type="checkbox"/>	<input type="checkbox"/>
16. Arbetsledare	<input type="checkbox"/>	<input type="checkbox"/>
17. Specialutbildad arbetare	<input type="checkbox"/>	<input type="checkbox"/>
18. Arbetare, ej specialutbildad	<input type="checkbox"/>	<input type="checkbox"/>
19. <b>HAR ALDRIG FÖRVÄRVSARBETAT</b>		<input type="checkbox"/>

*Det finns ingen fråga D16-D18!*

**D19. Är du den person i hushållet som bidrar mest till hushållets sammanlagda inkomst? (Läs upp)**

- ☐ 1 Ja
 ☐ 2 Nej
 ☐ 3 Båda i hushållet bidrar lika mycket
 ☐ 4 Vet ej

*Det finns ingen fråga D20!*

# EUROBAROMETER - spring 2004

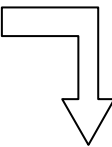
## (Between brackets: Change since autumn 2003)

**Ställ fråga D21 om IP inte är den som tjänar mest i hushållet, dvs. kod 2 i fråga D19:**

**D21.a** Vilket arbete/anställning/yrke har den person som tjänar mest?

**Om jag inte har förvärvsarbetat dvs. kod 1-4 D21a:**

**D21.b** Har jag förvärvsarbetat tidigare? Var detta hans/hennes senaste arbete?

	21.a Nuvarande yrke	21.b Tidigare yrke
<b>EJ AKTIVA</b>	<input type="checkbox"/>	
1. Hemarbetande hemmafru/hemmapappa, eller arbetssökande	<input type="checkbox"/>	
2. Studerande	<input type="checkbox"/>	
3. Arbetslös, eller för närvarande utan arbete	<input type="checkbox"/>	
4. Pensionerad eller sjukpensionär	<input type="checkbox"/>	
<b>EGNA FÖRETAGARE</b>	<input type="checkbox"/>	
5. Lantbrukare	<input type="checkbox"/>	<input type="checkbox"/>
6. Fiskare	<input type="checkbox"/>	<input type="checkbox"/>
7. Egen konsult/specialist t.ex. advokat, egen läkarpraktik, revisor, arkitekt	<input type="checkbox"/>	<input type="checkbox"/>
8. Butiksägare, hantverkare eller liknande	<input type="checkbox"/>	<input type="checkbox"/>
9. Ägare/delägare av/i företag	<input type="checkbox"/>	<input type="checkbox"/>
<b>ANSTÄLLDA</b>	<input type="checkbox"/>	<input type="checkbox"/>
10. Anställd konsult/specialist (t.ex. anställd läkare, advokat, revisor, arkitekt)	<input type="checkbox"/>	<input type="checkbox"/>
11. Företagsledande ställning (vd, direktör)	<input type="checkbox"/>	<input type="checkbox"/>
12. Annan ledande befattning t.ex. avdelningschef, lärare, tekniker	<input type="checkbox"/>	<input type="checkbox"/>
13. Anställd, huvudsakligen med skrivbordsarbete	<input type="checkbox"/>	<input type="checkbox"/>
14. Anställd med rörligt arbete, (t.ex. försäljare, chaufför ...)	<input type="checkbox"/>	<input type="checkbox"/>
15. Anställd i servicenäringen (sjukhus, restaurang, polis, brandman...)	<input type="checkbox"/>	<input type="checkbox"/>
16. Arbetsledare	<input type="checkbox"/>	<input type="checkbox"/>
17. Specialutbildad arbetare	<input type="checkbox"/>	<input type="checkbox"/>
18. Arbetare, ej specialutbildad	<input type="checkbox"/>	<input type="checkbox"/>
19. <b>HAR ALDRIG FÖRVÄRVSARBETAT</b>		<input type="checkbox"/>

***Det finns ingen fråga D22-24!***

**D25.** Skulle du säga att du bor i ...? (Läs upp)

- ☐ 1 Glesbygd eller by
 ☐ 2 En liten eller medelstor stad
 ☐ 3 En stor stad
 ☐ 4 Vet ej

***Det finns ingen fråga D26-28!***

**D29.** Vi behöver också lite uppgifter om hushållets inkomst. Dessa uppgifter används enbart för statistiska beräkningar. Här är en lista med olika inkomstgrupper (*Svarskort*). Vänligen gör en uppskattning av alla månadslöner i familjen, pensioner och sociala bidrag, barnbidrag samt ränteinkomster och liknande. ditt svar på den här och alla andra frågor i intervjun är naturligtvis konfidentiella och det kommer inte att vara möjligt att härleda några av dina svar till dig eller ditt hushåll. Vänligen ange den bokstav som bäst passar. Inkomsten före skatt.

- |   |   |   |
|---|---|---|
| <input type="checkbox"/> B Under 5 000 kr/månad   | <input type="checkbox"/> H 25 001-30 000 kr/månad | <input type="checkbox"/> S 50 001-55 000 kr/månad |
| <input type="checkbox"/> T 5 001-10 000 kr/månad  | <input type="checkbox"/> L 30 001-35 000 kr/månad | <input type="checkbox"/> K Mer än 55 001 kr/månad |
| <input type="checkbox"/> P 10 001-15 000 kr/månad | <input type="checkbox"/> D 35 001-40 000 kr/månad | <input type="checkbox"/> 13 Vägrar                |
| <input type="checkbox"/> F 15 001-20 000 kr/månad | <input type="checkbox"/> R 40 001-45 000 kr/månad | <input type="checkbox"/> 14 Vet ej                |
| <input type="checkbox"/> E 20 001-25 000 kr/månad | <input type="checkbox"/> M 45 001-50 000 kr/månad |   |

INTERVJUPROTOKOLL

# EUROBAROMETER - spring 2004

## (Between brackets: Change since autumn 2003)

P1. Intervjudag

(Skriv med siffror, t.ex. 3 okt = dag 03 och månad 10)

Dag

månad

P2.

Intervjun påbörjades

(skriv klockslag med siffror)

Timmar

minuter

P3.

Hur lång tid tog intervjun? (Skriv med siffror)

minuter

P4. Antal personer som var närvarande vid intervjun, inklusive intervjuaren?

☐ 1 Två (intervjuperson och intervjuare)

☐ 2 Tre

☐ 3 Fyra

☐ 4 Fem eller fler

P5. Hur samarbetade intervjupersonen?

☐ 1 Mycket bra

☐ 2 Ganska bra

☐ 3 Sisådär

☐ 4 Dåligt

P6. Antal invånare på orten:

☐ Färre än 5 000

☐ 10 000-30 000

☐ 50 000-100 000

☐ Fler än 150 000

☐ 5 000-10 000

☐ 30 000-50 000

☐ 100 000-150 000

P7. Kommunkod (Ifylles av GfK)

Kommun i klartext:

P8. Postnummer:

(mycket viktigt)

P10. Intervjuarnummer:

P9. Urvalspunktnummer (Ifylles av GfK)

P11. Vägningfaktor (Ifylles av GfK)

P12. a) Finns det en fast telefonlinje i hushållet?

☐ 1 Ja

☐ 2 Nej

P12. b) Finns det någon mobiltelefon i hushållet?

☐ 1 Ja

☐ 2 Nej

# EUROBAROMETER - spring 2004

## (Between brackets: Change since autumn 2003)

Tacka IP för deltagandet och avsluta intervjun med att fylla i uppgifterna på sista sidan!

Om du undrar något i samband med registreringen av dina personuppgifter är du välkommen att ringa 020-22 23 25.

Det kostar bara en markering.

\_\_\_\_\_ Na

\_\_\_\_\_ Ad

\_\_\_\_\_

Postnr:

Ort:

\_\_\_\_\_

\_\_\_\_\_ Telefonnr: \_\_\_\_\_ /

\_\_\_\_\_

### TACKA IP FÖR DELTAGANDET OCH AVSLUTA INTERVJUN!

**1.Skulle du vara intresserad av att delta i andra undersökningar som GfK genomför? Om ja: Vi genomför även undersökningar via Internet och jag undrar därför om du har någon e-postadress så att vi även kan kontakta dig den vägen.**

☐ Ja

☐ Nej

\_\_\_\_\_ E-postadres

**Att intervjun har genomförts enligt givna instruktioner försäkras härmed:**

Datum: \_\_\_\_\_ Intervjuarens namnteckning: \_\_\_\_\_

Intervjuarnummer: \_\_\_\_\_

**EUROBAROMETER - spring 2004**  
**(Between brackets: Change since autumn 2003)**

	Membership good thing 1		Benefit from membership 2		Trust in the European Union 3		Trust in the European Commission 4		Support for the euro 5		Support for enlargement 6		Support for a common Foreign policy 7		Support for a common Defence/ Security policy 8		Support for an EU Constitution 9	
<b>EU25</b>	<b>47</b>	<b>(-2)</b>	<b>48</b>	<b>(=)</b>	<b>41</b>	<b>(-1)</b>	<b>48</b>	<b>(+1)</b>	<b>60</b>	<b>(=)</b>	<b>46</b>	<b>(-4)</b>	<b>66</b>	<b>(+2)</b>	<b>74</b>	<b>(+3)</b>	<b>63</b>	<b>(=)</b>
BE	57	(+1)	58	(+1)	49	(+4)	63	(+8)	83	(+2)	38	(-5)	71	(-2)	77	(-3)	72	(+4)
DK	54	(-3)	64	(-3)	41	(+1)	47	(+2)	50	(-2)	59	(-4)	50	(-6)	61	(+1)	37	(-9)
DE	45	(-1)	39	(+2)	35	(=)	39	(-1)	58	(-2)	28	(-10)	74	(+2)	80	(+4)	68	(+5)
EL	71	(+9)	82	(+7)	68	(+3)	63	(+3)	64	(=)	66	(+1)	78	(+3)	80	(+5)	66	(-8)
ES	64	(+2)	69	(+3)	58	(+1)	53	(-2)	74	(+4)	59	(-3)	69	(+3)	74	(=)	70	(+5)
FR	43	(-1)	46	(-2)	42	(+5)	52	(+2)	68	(=)	37	(+3)	66	(+2)	75	(+4)	62	(+2)
IE	71	(-2)	80	(-2)	56	(+3)	61	(=)	83	(+4)	60	(+1)	66	(+5)	60	(+7)	59	(+6)
IT	54	(-4)	49	(=)	54	(-3)	63	(+3)	69	(-1)	55	(-6)	77	(+1)	83	(+2)	78	(+4)
LU	75	(-2)	69	(=)	53	(+1)	66	(+5)	88	(+5)	37	(-8)	77	(-1)	83	(=)	75	(+9)
NL	64	(+2)	55	(+1)	39	(+1)	54	(+2)	58	(-4)	44	(-6)	69	(-2)	77	(+2)	70	(+3)
AT	30	(-5)	38	(-2)	31	(-5)	37	(-5)	68	(+1)	34	(-7)	62	(-3)	57	(-7)	60	(-4)
PT	55	(=)	66	(+1)	60	(-1)	56	(=)	67	(-2)	52	(=)	62	(-3)	68	(=)	57	(+2)
FI	46	(+7)	46	(+6)	40	(+7)	59	(+8)	73	(+3)	48	(-5)	55	(+3)	57	(+6)	52	(+3)
SE	37	(-3)	27	(-4)	29	(+1)	48	(+4)	45	(+4)	54	(=)	49	(+1)	55	(+6)	53	(-10)
UK	29	(+1)	30	(=)	19	(-1)	26	(=)	26	(+3)	31	(-7)	39	(+4)	52	(+4)	42	(-6)
<b>EU15</b>	<b>48</b>	<b>(=)</b>	<b>47</b>	<b>(+1)</b>	<b>41</b>	<b>(=)</b>	<b>47</b>	<b>(+1)</b>	<b>60</b>	<b>(+1)</b>	<b>42</b>	<b>(-5)</b>	<b>65</b>	<b>(+1)</b>	<b>72</b>	<b>(+2)</b>	<b>63</b>	<b>(+1)</b>
CZ	41	(-3)	46	(-3)	42	(-1)	35	(=)	56	(=)	63	(-1)	57	(=)	78	(-1)	48	(-9)
EE	31	(-7)	41	(-4)	39	(+1)	44	(+7)	46	(=)	58	(+2)	62	(+1)	77	(+1)	54	(-10)
CY	42	(-17)	56	(-15)	57	(-8)	49	(-5)	65	(+7)	80	(+5)	81	(=)	91	(+4)	69	(-4)
LV	33	(-13)	49	(-9)	39	(-6)	32	(-11)	55	(+3)	67	(-2)	67	(-1)	77	(-3)	57	(-16)
LT	52	(-3)	57	(-6)	50	(+3)	45	(+8)	63	(+7)	67	(+5)	61	(-1)	70	(-5)	52	(-5)
HU	45	(-11)	58	(-4)	54	(-2)	58	(+3)	63	(+2)	74	(+7)	70	(+7)	82	(+3)	75	(+13)
MT	50	(-5)	57	(-3)	50	(-3)	50	(-2)	46	(-2)	68	(=)	50	(+5)	54	(+3)	59	(-3)
PL	42	(-10)	50	(-6)	33	(-7)	49	(+2)	59	(+3)	72	(-2)	70	(+4)	79	(+6)	65	(-11)
SK	46	(-12)	57	(-8)	47	(-4)	54	(+1)	68	(-3)	80	(+1)	74	(-2)	82	(-1)	65	(-5)
SI	40	(-10)	64	(-8)	47	(+2)	52	(+8)	82	(+1)	79	(+1)	76	(+2)	78	(+2)	68	(=)
<b>NMS10</b>	<b>43</b>	<b>(-9)</b>	<b>52</b>	<b>(-5)</b>	<b>40</b>	<b>(-4)</b>	<b>48</b>	<b>(+2)</b>	<b>60</b>	<b>(+2)</b>	<b>71</b>	<b>(=)</b>	<b>68</b>	<b>(+3)</b>	<b>79</b>	<b>(+3)</b>	<b>63</b>	<b>(-7)</b>



## **EUROBAROMETER - spring 2004**

### **(Between brackets: Change since autumn 2003)**

**1. Membership good thing:**

Generally speaking, do you think that (our country's) membership of the European Union is (AC10: will be – *previously* would be)...?

(A good thing / A bad thing / Neither good nor bad)

[% A good thing]

**2. Benefit from membership:**

Taking everything into consideration, would you say that (our country) has on balance benefited or not (AC10: will benefit – *previously* could benefit) from being a member of the European Union?

[% Benefited]

**3. Trust in the European Union:**

I would like to ask you a question about how much trust you have in certain institutions. For each of the following institutions, please tell me if you tend to trust it or tend not to trust it. – The European Union

[% Tend to trust]

**4. Trust in the European Commission:**

And for each of [the following European institutions], please tell me if you tend to trust it or tend not to trust it? - The European Commission

[% Tend to trust]

**5. Support for the euro:**

What is your opinion on each of the following statements? Please tell me for each proposal, whether you are for it or against it.

« A European monetary union with one single currency, the euro »

[% For]

**6. Support for enlargement:**

What is your opinion on each of the following statements? Please tell me for each proposal, whether you are for it or against it.

« The enlargement of the European Union to include ten new countries this May »

[% For]

(*Previously* « The enlargement of the European Union to include new countries »)

**7. Support for a common foreign policy:**

What is your opinion on each of the following statements? Please tell me for each proposal, whether you are for it or against it.

« One common foreign policy among the Member States of the European Union, towards other countries »

[% For]

**8. Support for a common defence/security policy:**

What is your opinion on each of the following statements? Please tell me for each proposal, whether you are for it or against it.

« A common defence and security policy among the European Union member states »

[% For]

**EUROBAROMETER - spring 2004**  
**(Between brackets: Change since autumn 2003)**

9. **Support for an EU Constitution:**

What is your opinion on each of the following statements? Please tell me for each proposal, whether you are for it or against it. « A constitution for the European Union »

[% For]

(Previously Do you think that the European Union should or should not have a Constitution? [% Should])