

ΕΥΡΩΒΑΡΟΜΕΤΡΟ 2004.1

ΕΡΕΥΝΑ ΚΟΙΝΗΣ ΓΝΩΜΗΣ ΣΤΙΣ ΥΠΟΨΗΦΙΕΣ ΧΩΡΕΣ

Έρευνα πεδίου: Φεβρουάριος - Μάρτιος 2004

Δημοσίευση: Ιούλιος 2004

ΕΘΝΙΚΗ ΕΚΘΕΣΗ: ΚΥΠΡΟΣ

Έρευνα πεδίου / τοπικός Σύμβουλος: CYMAR MARKET RESEARCH LTD

Γράφτηκε από: ΕΛΕΝΗ ΜΑΡΑΓΚΟΥ

Γενικός Συντονιστής Έργου: The Gallup Organisation, Hungary (Mr. Gergely HIDEG)

Πίνακας περιεχομένων

Πίνακας περιεχομένων.....	2
Εισαγωγή	3
1. Η ζωή στην Κύπρο.....	4
1.1 Ικανοποίηση με τη ζωή	4
1.2 Προβλήματα που αντιμετωπίζει η χώρα.....	10
1.3 Εμπιστοσύνη στους διάφορους θεσμούς	12
2. Πληροφόρηση για την Ευρωπαϊκή Ένωση.....	14
2.1 Άποψη για τη γνώση και πραγματικό επίπεδο γνώσης.....	14
2.2 Επιθυμητές πηγές πληροφόρησης για θέματα της Ευρωπαϊκής Ένωσης.....	17
2.3 Θεσμοί της ΕΕ	19
3. Υποστήριξη της ένταξης της Κύπρου στην Ευρωπαϊκή Ένωση.....	20
4. Έννοια της Ευρώπης	24
4.1 Εικόνα της Ευρωπαϊκής Ένωσης	24
4.2 Ευρωπαϊκή ταυτότητα.....	31
5. Θεσμική μεταρρύθμιση της Ευρωπαϊκής Ένωσης.....	32
Προδιαγραφές δείγματος	36
Ερωτηματολόγιο.....	39

Εισαγωγή

Σκοπός του Ευρωβαρόμετρου των Υποψηφίων Χωρών (CC-EB), είναι η συλλογή πληροφοριών από τις κοινωνίες που πρόκειται να γίνουν μέλη της Ευρωπαϊκής Ένωσης, με τρόπο πλήρως συγκρίσιμο με το Καθιερωμένο Ευρωβαρόμετρο. Το CC-EB καταμετρά συνεχώς την υποστήριξη για την συμμετοχή στην ΕΕ σε κάθε χώρα και καταγράφει στάσεις πάνω σε Ευρωπαϊκά θέματα.

Αυτή η έκθεση καλύπτει τα αποτελέσματα του κύματος που διεξήχθηκε τους μήνες Φεβρουάριο-Μάρτιο 2004 στις 13 υποψήφιες και υπό-ένταξη χώρες: Βουλγαρία, Κύπρο, Τσεχία, Εσθονία, Ουγγαρία, Λετονία, Λιθουανία, Μάλτα, Πολωνία, Ρουμανία, Σλοβακία, Σλοβενία και Τουρκία.

Λεπτομέρειες για τη μεθοδολογία και το μέγεθος δείγματος δίδονται στο Κεφάλαιο «Προδιαγραφές δείγματος».

1. Η ζωή στην Κύπρο

Το Ευρωβαρόμετρο 2004.1 διεξήχθη μέσα σε μια περίοδο έντονου συναισθηματισμού και προβληματισμού με αναμονή από τους Ελληνοκυπρίους από τη μια της λύσης του μακροχρόνιου εθνικού προβλήματος της Κύπρου και από την άλλη της προσμονής για είσοδο στην Ευρωπαϊκή Ένωση.

Οι Κύπριοι πάντοτε αντίκριζαν την Ευρωπαϊκή Ένωση από δύο σημεία εστίασης, τον πολιτικό και τον οικονομικό άξονα. Πολιτικά πάντοτε ανέμεναν ότι η ένταξη στην ΕΕ θα συνείσφερε στην Κύπρο, ενώ αντίθετα από οικονομικής πλευράς αρκετοί είχαν φοβίες για αρνητικές συνέπειες. Η ένταξη στην ΕΕ για τους Κυπρίους σήμαινε πάνω από όλα λύση του Κυπριακού προβλήματος και εφαρμογή των βασικών ανθρωπίνων δικαιωμάτων. Το πολιτικό σκέλος πάντοτε υπερείχε του οικονομικού, γι' αυτό και ο λαός στην πλειοψηφία του ήταν υπέρ της ένταξης.

Οι απόψεις αυτές αντικατοπτρίζονται μέσα από τις απαντήσεις που δόθηκαν σε θέματα γενικά με τη ζωή και την οικονομική κατάσταση. Από τη μια η ζωή γενικά στο εγγύς μέλλον αντικρίζεται με αισιοδοξία ή και χωρίς μεταβολή από την πλειοψηφία, ενώ από την άλλη η πλειοψηφία των Κυπρίων πολιτών αναμένει ότι η οικονομική κατάσταση στην Κύπρο θα χειροτερεύσει.

1.1 Ικανοποίηση με τη ζωή

Το ένα τρίτο των Κυπρίων πολιτών ατενίζει με αισιοδοξία το εγγύς μέλλον αναμένοντας ότι η ζωή του θα καλυτερεύσει μέσα στους επόμενους 12 μήνες. Αντίθετα, ένα τέταρτο προβλέπει ότι γενικά η ζωή του θα είναι χειρότερη, ενώ οι υπόλοιποι (34%) ότι θα παραμείνει η ίδια.

Αναφορικά όμως με τη μελλοντική τους οικονομική κατάσταση και τις συνθήκες εργοδότησης τους, η πλειοψηφία προβλέπει ότι αυτά θα παραμείνουν αναλλοίωτα (42% και 52% αντίστοιχα). Δύο στους δέκα εξέφρασαν αισιοδοξία και για τα δύο θέματα, προβλέποντας μια καλύτερη οικονομική κατάσταση για την οικογένειά τους και καλύτερες προσωπικές συνθήκες εργοδότησης. Όμως παρόλο που μόνο το 20% αναμένει ότι οι συνθήκες εργοδότησης τους θα χειροτερέψουν το ποσοστό που αναμένει χειρότερη την οικονομική κατάσταση της οικογένειάς τους είναι ψηλότερο και φθάνει το 33%.

Από την εξέταση των απόψεων μέσα σε ένα ευρύτερο πλαίσιο και συγκρίνοντας τις εκτιμήσεις για τη γενική και την ατομική κατάσταση παρατηρείται ότι οι Κύπριοι πολίτες πιστεύουν ότι τα προσωπικά τους δεδομένα θα είναι πολύ καλύτερα συγκριτικά με τη γενική οικονομική κατάσταση και τις συνθήκες εργοδότησης στη χώρα. Οι απόψεις τους αυτές για τη γενική κατάσταση στη χώρα επηρεάζονται πιθανόν από τις διάφορες συζητήσεις που γίνονται και από τις ειδήσεις στα μέσα μαζικής ενημέρωσης για επικείμενες αυξήσεις στις τιμές των προϊόντων, για αύξηση του ΦΠΑ, αύξηση των φόρων, αυξήσεις στα πετρελαιοειδή που οδηγούν σε συμπεράσματα για μια γενικά χειρότερη οικονομική κατάσταση. Επίσης η εισδοχή της Κύπρου στην Ευρωπαϊκή Ένωση προκαλεί κάποιους φόβους για αύξηση της ανεργίας με την ελεύθερη έλευση εργατικού δυναμικού.

Παρά τους φόβους, με τους οποίους αντικρίζουν το μελλοντικό οικονομικό και εργασιακό σκηνικό στην Κύπρο, ατομικά οι Κύπριοι πολίτες νιώθουν πιο αισιόδοξοι για την προσωπική τους οικονομική και εργασιακή κατάσταση, κρίνοντας ίσως από τις σημεινές συνθήκες στις οποίες ζουν, με ένα αρκετά ψηλό βιοτικό επίπεδο και με χαμηλά ποσοστά ανεργίας.

Συγκριτικά με το σύνολο των κρατών μελών οι Κύπριοι παρουσιάζονται περισσότερο πεσιμιστές για τη γενική οικονομική κατάσταση στη χώρα, αλλά και για την προσωπική τους οικονομική κατάσταση, και τις συνθήκες εργοδότησης τους.

Οι απόψεις των Κυπρίων όμως δεν διαφέρουν και πολύ από τις απόψεις του πληθυσμού των υπολοίπων νέων κρατών μελών με εξαίρεση τη ζωή γενικά, όπου οι Κύπριοι παρουσιάζονται πιο αισιόδοξοι.

Τι αναμένετε για τους επόμενους δώδεκα μήνες, οι επόμενοι δώδεκα μήνες θα είναι καλύτεροι, χειρότεροι ή το ίδιο όσον αφορά...;

<i>Τη ζωή σας γενικά</i>	Ίδιοι (%)	Χειρότεροι (%)	Καλύτεροι (%)	ΔΓ (%)
Κύπρος	34	25	32	9
Νέα Κράτη Μέλη – 10	42	31	22	5
ΕU – 25	49	17	31	4

<i>Οικονομική κατάσταση στη [ΧΩΡΑ]</i>	Ίδιοι (%)	Χειρότεροι (%)	Καλύτεροι (%)	ΔΓ (%)
Κύπρος	21	53	16	10
Νέα Κράτη Μέλη – 10	24	52	16	9
ΕU – 25	32	44	17	6

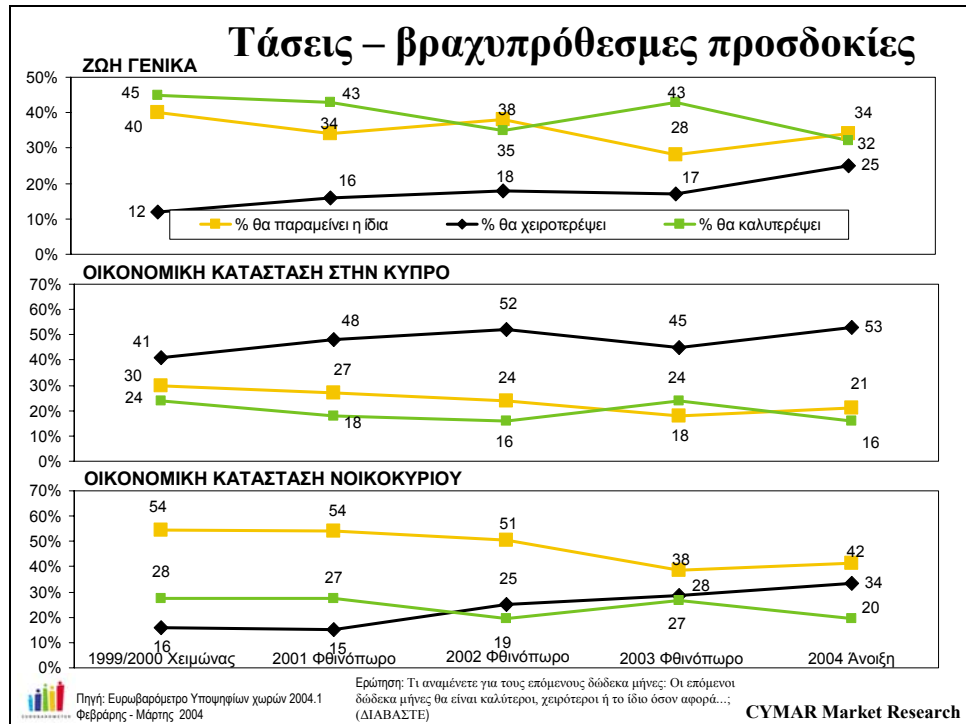
<i>Οικονομική κατάσταση της οικογένειάς σας</i>	Ίδιοι (%)	Χειρότεροι (%)	Καλύτεροι (%)	ΔΓ (%)
Κύπρος	42	33	20	5
Νέα Κράτη Μέλη – 10	41	39	15	5
ΕU – 25	52	24	21	4

<i>Τις συνθήκες εργοδότησης στη [ΧΩΡΑ]</i>	Ίδιοι (%)	Χειρότεροι (%)	Καλύτεροι (%)	ΔΓ (%)
Κύπρος	23	50	18	9
Νέα Κράτη Μέλη – 10	27	48	15	10
ΕU – 25	30	48	15	7

<i>Τις προσωπικές σας συνθήκες εργοδότησης</i>	Ίδιοι (%)	Χειρότεροι (%)	Καλύτεροι (%)	ΔΓ (%)
Κύπρος	52	20	18	10
Νέα Κράτη Μέλη – 10	52	18	12	18
ΕU – 25	60	10	21	9

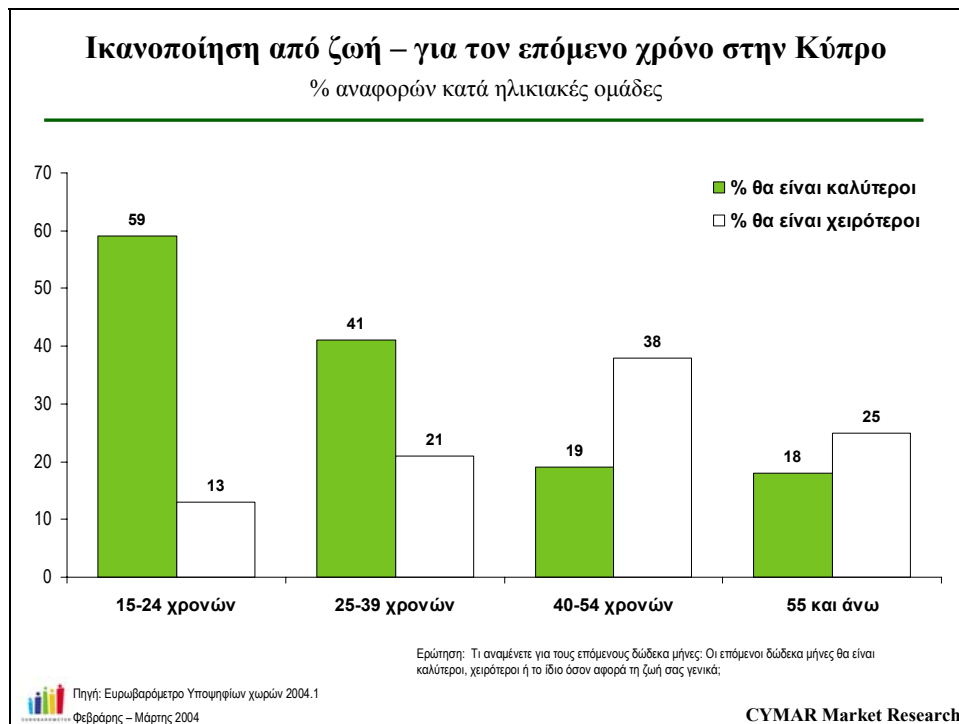
Είναι σημαντικό το γεγονός ότι συγκριτικά με το προηγούμενο Ευρωβαρόμετρο παρατηρούνται τάσεις αύξησης των ποσοστών που αναμένουν με απαισιοδοξία το μέλλον και μείωση των ποσοστών αισιοδοξίας.

Για τη ζωή γενικά ο βαθμός απαισιοδοξίας αυξάνεται από 17% στο 25%, ενώ ταυτόχρονα μειώνεται ο βαθμός αισιοδοξίας από 43% σε 34%. Οι ίδιες τάσεις καταγράφονται τόσο για την οικονομική κατάσταση στη χώρα όσο και για την προσωπική οικονομική κατάσταση. Για την πρώτη παράμετρο ο βαθμός απαισιοδοξίας αυξάνεται από 45% σε 53%, ενώ ο βαθμός αισιοδοξίας μειώνεται από 24% σε 16%. Για δε τη δεύτερη παράμετρο ο βαθμός απαισιοδοξίας αυξάνεται από 28% σε 34% και ο βαθμός αισιοδοξίας μειώνεται από 27% σε 20%.

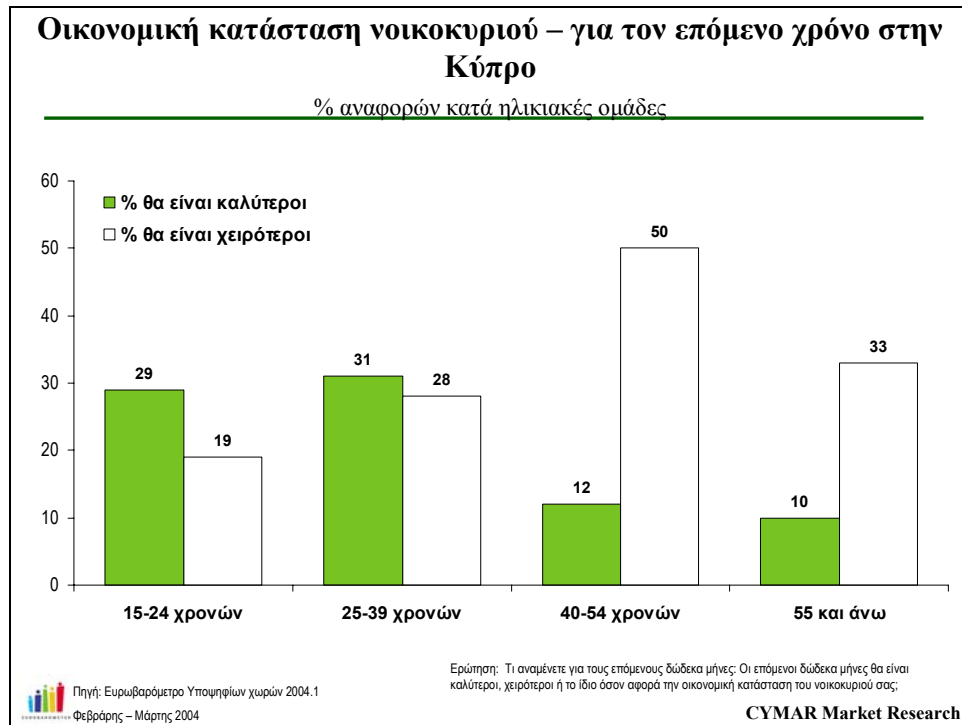


Από την ανάλυση κατά φύλο προκύπτει ότι οι άνδρες αναμένουν με περισσότερη αισιοδοξία το μέλλον όσο αφορά την οικονομική πτυχή. Αυτό παρατηρείται τόσο για το κυπριακό περιβάλλον γενικά, όσο και για το πιο στενό περιβάλλον του ατομικού νοικοκυριού. Για τη ζωή γενικά ο βαθμός αισιοδοξίας των δύο φύλων σχεδόν συμπίπτει.

Διαφοροποιήσεις παρατηρούνται στις προβλέψεις για τη μελλοντική ζωή από γενικής σκοπιάς μεταξύ των ηλικιακών ομάδων. Η πλειοψηφία των νέων (59%) χαρακτηρίζονται από αισιοδοξία. Ο βαθμός της αισιοδοξίας μειώνεται σταδιακά με την αύξηση της ηλικίας, ενώ αυξάνεται ο βαθμός απαισιοδοξίας. Η μεγαλύτερη απαισιοδοξία καταγράφεται μεταξύ της ηλικιακής ομάδας 40-54 χρόνων.



Η ίδια περίπου εικόνα σκιαγραφείται και στην περίπτωση της οικονομικής κατάστασης του νοικοκυριού. Ο βαθμός αισιοδοξίας είναι ψηλότερος μεταξύ των ηλικιακών ομάδων 15-24 και 25-39 χρόνων και μειώνεται αισθητά μεταξύ των ατόμων ηλικίας 40 χρόνων και άνω.



Συγκριτικά με τα προηγούμενα χρόνια, η σημερινή κατάσταση περιγράφεται ως καλύτερη. Σχεδόν οι μισοί Κύπριοι πολίτες δηλώνουν ότι γενικά η προσωπική τους κατάσταση έχει βελτιωθεί μέσα στα τελευταία πέντε χρόνια, ενώ μόνο το 25% νιώθει ότι έχει χειροτερέψει.

Το ποσοστό των Κυπρίων πολιτών που πιστεύει ότι η προσωπική του κατάσταση έχει βελτιωθεί, συγκριτικά με πριν από πέντε χρόνια, είναι αρκετά ψηλότερο από το σύνολο του πληθυσμού των κρατών μελών της Ευρωπαϊκής Ένωσης.

Παρούσα προσωπική κατάσταση συγκριτικά με πριν από πέντε χρόνια

	Έχει βελτιωθεί (%)	Παρέμεινε η ίδια (%)	Έχει χειροτερεύσει (%)	ΔΓ (%)
Κύπρος	46	29	25	1
Νέα Κράτη Μέλη – 10	24	30	44	2
ΕΕ – 25	31	35	32	1

Οι απόψεις των ανδρών και των γυναικών για τη βελτίωση της προσωπικής κατάστασης μέσα στα τελευταία πέντε χρόνια δεν παρουσιάζουν σημαντικές διαφοροποιήσεις.

Καταγράφονται όμως μεγάλες διαφοροποιήσεις μεταξύ των ηλικιακών ομάδων. Αρκετά πιο θετικά στις εκτιμήσεις τους είναι τα άτομα ηλικίας μέχρι 39 χρόνων, ενώ στις μεγαλύτερες ηλικίες οι αναφορές για βελτίωση είναι κατά πολύ χαμηλότερες.

Μικρές μόνο διαφοροποιήσεις παρατηρούνται στις εκτιμήσεις των Κυπριών συγκριτικά με το σύνολο του πληθυσμού των νέων κρατών μελών για την αναμενόμενη προσωπική κατάσταση μέσα στα επόμενα πέντε χρόνια.

Συγκριτικά με το σύνολο των κρατών μελών ο βαθμός θετικής εκτίμησης είναι κάπως χαμηλότερος για την Κύπρο, ενώ αντίθετα ο βαθμός αρνητικής εκτίμησης είναι αρκετά ψηλότερος.

Αναμενόμενη προσωπική κατάσταση σε πέντε χρόνια

	Θα βελτιωθεί (%)	Θα Παραμείνει η ίδια (%)	Θα χειροτερεύσει (%)	ΔΓ (%)
Κύπρος	35	26	27	12
Νέα Κράτη Μέλη – 10	33	30	23	14
ΕΕ – 25	38	37	17	8

Οι άνδρες συγκριτικά με τις γυναίκες έχουν πιο διαμορφωμένες απόψεις είτε θετικές είτε αρνητικές για τη μελλοντική τους προσωπική ζωή, ενώ οι γυναίκες σε μεγαλύτερο ποσοστό αναμένουν τις ίδιες συνθήκες ή εκφράζουν άγνοια.

Οι προσδοκίες για την προσωπική ζωή μέσα στα επόμενα πέντε χρόνια σχετίζονται άμεσα με την ηλικία. Η αναμονή για καλύτερες συνθήκες στην προσωπική ζωή είναι πολύ πιο έντονη μεταξύ των νεοτέρων και εξασθενίζει με την αύξηση της ηλικίας. Αντίθετα η αναμονή για χειρότερες συνθήκες είναι πιο εμφανής μεταξύ των πιο ηλικιωμένων και ελαχιστοποιούνται μεταξύ της νεαρότερης ηλικιακής ομάδας.



1.2 Προβλήματα που αντιμετωπίζει η χώρα

Μέσα από μια σειρά προβλημάτων, κοινών μεταξύ των κρατών μελών της Ευρωπαϊκής Ένωσης, οι Κύπριοι ξεχωρίζουν ως τα κυριότερα προβλήματα της χώρας, κατά την περίοδο αμέσως πριν την ένταξη, την εγκληματικότητα (51%) και την αύξηση των τιμών/ πληθωρισμό (41%).

Τα πιο πάνω προβλήματα ξεχωρίζουν κατά πολύ των υπολοίπων προβλημάτων, οι αναφορές στα οποία κυμαίνονται μεταξύ 1%-27%,

Οι απόψεις αυτές αντικατοπτρίζουν σωστά την κατάσταση που επικρατεί στη χώρα, όπου η κοινή γνώμη βομβαρδίζεται καθημερινά κατά τον τελευταίο χρόνο από τα μέσα μαζικής ενημέρωσης για μικροεγληματικές ενέργειες καθώς και αυξήσεις στις τιμές των αγαθών και του κόστους ζωής.

Πίνακας 1.2 Σημαντικότερα προβλήματα που αντιμετωπίζει η χώρα						
Ιεράρχηση	ΘΕΜΑΤΑ	Κύπρος (%)	NKM (%)	ΕΕ-25 (%)	NKM Ιεράρχηση	ΕΕ-25 Ιεράρχηση
1	Εγκληματικότητα	51	23	25	4	3
2	Αύξηση τιμών/ πληθωρισμός	41	19	19	5	4
3	Οικονομική κατάσταση	27	35	27	2	2
4	Ανεργία	14	61	47	1	1
5	Μετανάστευση στην Κύπρο	13	2	13	10	6
6	Φορολογία	11	8	8	7	8
7	Άλλα (αυθόρμητα)	8	1	1	11	13
8	Σύστημα ιατροφαρμακευτικής περίθαλψης	7	25	17	3	5
9	Άμυνα/ Εξωτερικές υποθέσεις	5	1	2	11	12
9	Εκπαιδευτικό σύστημα	5	3	5	9	9
10	Δημόσια συγκοινωνία	4	1	2	11	12
10	Τρομοκρατία	4	2	13	10	6
11	Συντάξεις	3	9	10	6	7
11	Προστασία του περιβάλλοντος	3	2	3	10	11
12	Στέγαση	1	4	4	8	10

Τα δύο κυριότερα προβλήματα που αντιμετωπίζει η σημερινή κυπριακή κοινωνία είναι πολύ διαφορετικά, συγκριτικά με τα κύρια προβλήματα που αντιμετωπίζουν στο σύνολο τους τα υπόλοιπα κράτη μέλη της Ευρωπαϊκής Ένωσης.

Τα κυριότερα προβλήματα που αντιμετωπίζουν τα κράτη μέλη της Ευρωπαϊκής Ένωσης στο σύνολο τους, η ανεργία και η οικονομική κατάσταση, κατατάσσονται στην τρίτη και τέταρτη θέση των προβλημάτων της Κυπριακής κοινωνίας, με αρκετά όμως χαμηλότερες αναφορές.

Ιεράρχηση	ΘΕΜΑΤΑ	Κύπρος (%)	NKM (%)	ΕΕ-25 (%)	NKM Ιεράρχηση	ΕΕ-25 Ιεράρχηση
4	Ανεργία	14	61	1	47	1
3	Οικονομική κατάσταση	27	35	2	27	2

Από τη δημογραφική ανάλυση παρατηρούνται κάποιες σημαντικές διαφοροποιήσεις στο βαθμό ανησυχίας από τα διάφορα προβλήματα. Η εγκληματικότητα ανησυχεί σε μεγαλύτερο βαθμό τις ακραίες ηλικιακές ομάδες, 15-24 χρόνων και 55 χρόνων και άνω. Το εκπαιδευτικό σύστημα προβληματίζει κυρίως τους νέους, ηλικίας 15-24 χρόνων και η ανεργία τα άτομα ηλικίας 25-39 χρόνων.

	15-24 (%)	25-39 (%)	40-54 (%)	55+ (%)
Εγκληματικότητα	55	45	47	58
Εκπαιδευτικό σύστημα	11	4	7	-
Ανεργία	17	23	10	9

Οι απόψεις των ανδρών και των γυναικών συμπίπτουν για τη σοβαρότητα των διάφορων προβλημάτων, με μόνη βασική εξαίρεση τη μετανάστευση ξένων προς την Κύπρο, θέμα που ανησυχεί σε μεγαλύτερο βαθμό τους άνδρες (16% έναντι 9%).

Συγκριτικά με το προηγούμενο Ευρωβαρόμετρο (Φθινόπωρο 2003) τα κυριότερα προβλήματα που ανησυχούν τους Κύπριους πολίτες παραμένουν τα ίδια, χωρίς βασικές διαφοροποιήσεις στο βαθμό ανησυχίας από το κάθε ένα. Παρατηρείται όμως κάποια τάση αύξησης του βαθμού ανησυχίας από την εγκληματικότητα (από 45% σε 51%) και από την προσέλευση μεταναστών στο νησί (από 4% σε 13%).

1.3 Εμπιστοσύνη στους διάφορους θεσμούς

Η εμπιστοσύνη που έχουν οι Κύπριοι πολίτες προς τους περισσότερους θεσμούς είναι αρκετά ψηλή. Στο σύνολο των θεσμών ο βαθμός εμπιστοσύνης κυμαίνεται μεταξύ του 29% και του 83%.

Οι Κύπριοι εμπιστεύονται περισσότερο την Εθνική Φρουρά (83%) την Κυπριακή Κυβέρνηση (75%) και την Κυπριακή Βουλή των Αντιπροσώπων (75%). Λιγότερο εμπιστεύονται τα πολιτικά κόμματα (30%) και τις μεγάλες εταιρείες (29%).

Ο βαθμός εμπιστοσύνης των Κυπρίων προς τους διάφορους θεσμούς καταγράφεται ψηλός σε όλα τα Ευρωβαρόμετρα που διεξήχθησαν από το 1999. Αυτό είναι ενδεικτικό της σωστής λειτουργίας της δημοκρατίας και του πολιτειακού συστήματος στην Κύπρο.

Συγκριτικά με το σύνολο του πληθυσμού των κρατών μελών της Ευρωπαϊκής Ένωσης ο βαθμός εμπιστοσύνης που έχουν οι Κύπριοι προς τους περισσότερους θεσμούς είναι αρκετά ψηλότερος. Εξαιρέση αποτελούν τα Ηνωμένα Έθνη και η αστυνομία, θεσμοί για τα οποίους ο βαθμός εμπιστοσύνης είναι ψηλότερος μεταξύ του συνόλου του πληθυσμού των 25 κρατών μελών της ΕΕ.

Πίνακας 1.3 Βαθμός εμπιστοσύνης προς διάφορους θεσμούς

	Κύπρος (%)			Νέα Κράτη Μέλη (%)			ΕΕ-25 (%)		
	Τείνουν να εμπιστ.	Τείνουν να μην εμπιστ.	ΔΓ	Τείνουν να εμπιστ.	Τείνουν να μην εμπιστ.	ΔΓ	Τείνουν να εμπιστ.	Τείνουν να μην εμπιστ.	ΔΓ
Εθνική Φρουρά	83	15	2	58	26	15	63	26	7
Κυπριακή Κυβέρνηση	75	21	4	17	74	9	28	63	17
Κυπριακή Βουλή των Αντιπροσώπων	74	22	5	16	76	9	35	54	18
Τηλεόραση	66	33	1	57	35	8	54	39	8
Δικαιοσύνη (το δικαστικό σύστημα)	66	26	7	27	62	11	45	47	9
Θρησκευτικά Ιδρύματα	65	31	4	45	41	15	42	45	6
Ραδιόφωνο	64	33	3	60	30	10	62	29	9
Φιλανθρωπικοί ή εθελοντικοί οργανισμοί	61	34	5	51	29	19	59	28	6
Αστυνομία	58	37	4	42	48	10	61	33	16
Ευρωπαϊκή Ένωση	57	29	15	40	37	23	41	41	9
Τύπος	53	39	8	49	41	10	47	46	12
Ηνωμένα Έθνη	41	52	8	50	27	24	49	34	14
Συντεχνίες	37	51	11	22	52	26	34	50	14
Πολιτικά κόμματα	31	63	6	7	82	11	14	77	13
Μεγάλες εταιρείες	29	59	12	23	56	21	26	60	11

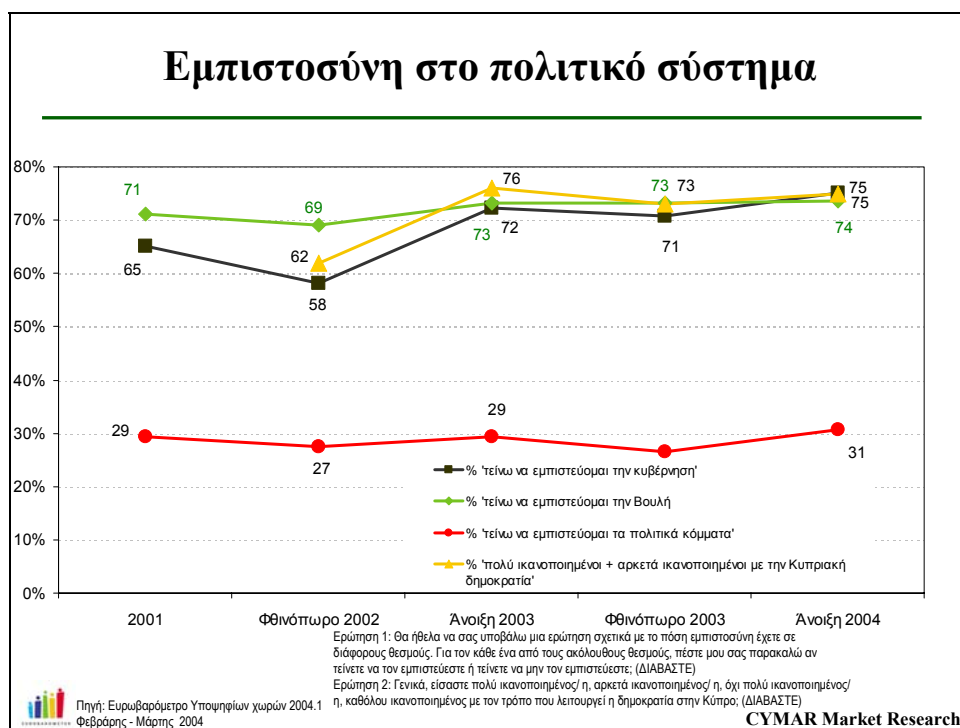
Η εμπιστοσύνη που δείχνουν οι Κύπριοι στην Κυβέρνηση και στη Βουλή των Αντιπροσώπων μπορεί άνετα να χαρακτηριστεί ως μονάδα μέτρησης της αποδοχής του τρόπου λειτουργίας του πολιτειακού συστήματος. Από την άλλη πλευρά όμως η εμπιστοσύνη που έχει ο λαός στα πολιτικά κόμματα είναι συγκριτικά αρκετά χαμηλή, αν και ψηλότερη από το σύνολο των κρατών μελών της Ευρωπαϊκής Ένωσης (25).

	Κύπρος(%)	NKM-10 (%)	Διαφορά(%)	ΕΕ-25(%)	Διαφορά(%)
Κυβέρνηση	75	17	+58	28	+47
Βουλή	74	16	+58	35	+39
Πολιτικά κόμματα	30	7	+23	14	+16

Σημαντικό είναι το γεγονός ότι οι Κύπριοι πολίτες εμπιστεύονται την Ευρωπαϊκή Ένωση σε μεγαλύτερο βαθμό από ότι την εμπιστεύεται ο πληθυσμός της Ευρωπαϊκής Ένωσης στο σύνολο του. Όμως από την άλλη πλευρά οι πολίτες της Κύπρου δείχνουν λιγότερη εμπιστοσύνη προς τα Ηνωμένα Έθνη. Ο βαθμός εμπιστοσύνης προς τα Ηνωμένα Έθνη, που εκφράστηκε από τους Κύπριους είναι ο χαμηλότερος μεταξύ όλων των κρατών μελών. Η στάση αυτή ίσως είναι επηρεασμένη από την εκκρεμότητα του μακροχρόνιου κυπριακού προβλήματος.

	Κύπρος(%)	NKM-10 (%)	ΕΕ-25(%)
Εμπιστοσύνη στην Ευρωπαϊκή Ένωση	57	40	41
Εμπιστοσύνη στα Ηνωμένα Έθνη	41	50	49

Διαχρονικά διαφαίνεται μια σταθερότητα στο βαθμό εμπιστοσύνης που τρέφει ο λαός της Κύπρου προς τους διάφορους θεσμούς. Αξιοσημείωτο είναι το γεγονός ότι, το ποσοστό που είναι ικανοποιημένο (πολύ ικανοποιημένο, ικανοποιημένο) από τον τρόπο που λειτουργεί η δημοκρατία στην Κύπρο σχεδόν συμπίπτει με το βαθμό εμπιστοσύνης προς την Κυβέρνηση και τη Βουλή.



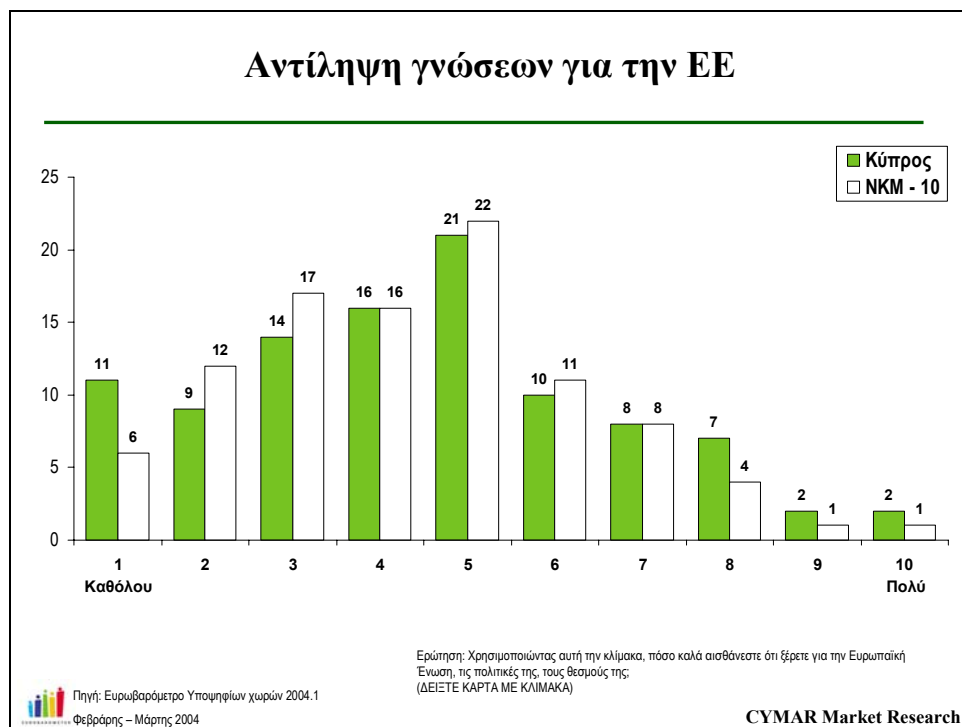
2. Πληροφόρηση για την Ευρωπαϊκή Ένωση

Η Ευρωπαϊκή Ένωση στην αντίληψη των Κυπρίων είναι μια φυσική πορεία της μακροχρόνιας κοινωνικοοικονομικής ανάπτυξης της Κύπρου και η μόνη ίσως ευκαιρία για τη λύση του Κυπριακού προβλήματος. Γι' αυτό και στις διάφορες συζητήσεις και δημοσιεύσεις προβάλλεται έντονα ο ρόλος της Ευρώπης στην επίλυση του πολιτικού θέματος και την εφαρμογή των βασικών ελευθεριών και δεν δίδεται η κατάλληλη σημασία για πληροφόρηση σχετικά με τις πολιτικές, τους θεσμούς και τον τρόπο λειτουργίας της Ευρωπαϊκής Ένωσης.

2.1 Άποψη για τη γνώση και πραγματικό επίπεδο γνώσης

Οι περισσότεροι Κύπριοι περιγράφουν τις γνώσεις τους για την Ευρωπαϊκή Ένωση και τους θεσμούς της ως μέτριες. Σε μια δεκασκέλη κλίμακα η μέση τιμή ανέρχεται στο 4,5, δηλαδή βρίσκεται κάτω του μέσου.

Από την κατανομή των απαντήσεων φαίνεται όμως καθαρά ότι το ποσοστό που θεωρεί ότι λίγα γνωρίζει για την Ευρωπαϊκή Ένωση (βαθμίδες 1-3), είναι αρκετά ψηλότερο από το ποσοστό που θεωρεί ότι οι γνώσεις του για την Ευρωπαϊκή Ένωση είναι αρκετές (βαθμίδες 8-10), 34% έναντι 11%.



Ο βαθμός γνώσης για την Ευρωπαϊκή Ένωση, τις πολιτικές και τους θεσμούς της είναι ψηλότερος μεταξύ της ηλικιακής ομάδας 40-54 χρόνων (4,62) και χαμηλότερος μεταξύ των πιο ηλικιωμένων 55 χρόνων και άνω (4,30).

Παρατηρείται επίσης ότι οι άνδρες δηλώνουν πιο εξοικειωμένοι με τα Ευρωπαϊκά θέματα από ότι οι γυναίκες (4,62 έναντι 4,30).

Επίσης η μόρφωση παρουσιάζεται να είναι σημαντικός παράγοντας στο βαθμό γνώσης για τα διάφορα Ευρωπαϊκά θέματα. Ο βαθμός γνώσης μεταξύ των ατόμων με τριτοβάθμια μόρφωση τοποθετείται στο 5,49 και είναι ο ψηλότερος μεταξύ όλων των δημογραφικών ομάδων. Αντίθετα μεταξύ των ατόμων μέχρι πρωτοβάθμια μόρφωση καταγράφεται ο χαμηλότερος βαθμός γνώσης 3,49.

Πραγματικό επίπεδο γνώσης για συγκεκριμένα Ευρωπαϊκά θέματα

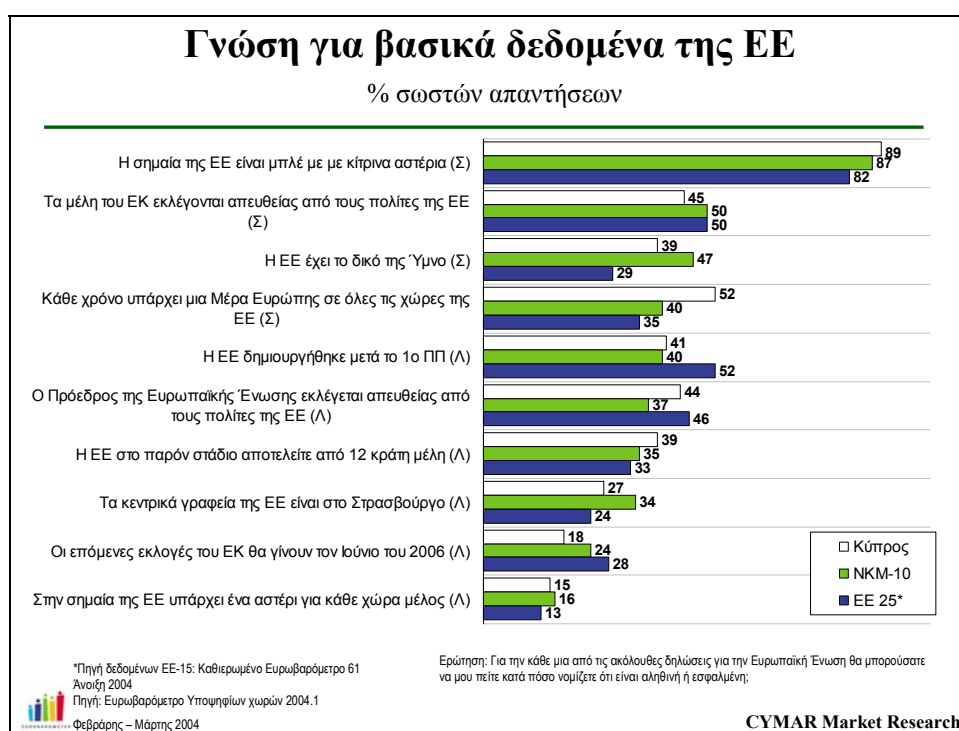
Ο πραγματικός βαθμός γνώσης για συγκεκριμένα θέματα σχετικών με την Ευρωπαϊκή Ένωση είναι βασικά χαμηλός μεταξύ των Κυπρίων.

Καλύτερα πληροφορημένοι παρουσιάζονται οι Κύπριοι πολίτες για τα χρώματα και το σχεδιασμό της σημαίας (89%) και για την Ημέρα της Ευρώπης (52%). Αντίθετα πολύ λανθασμένα αντιλαμβάνονται το συμβολισμό του κάθε αστεριού στη σημαία της Ευρωπαϊκής Ένωσης (ένα αστερί για κάθε κράτος μέλος).

Για τα δύο πρώτα θέματα, (σχέδιο σημαίας και Ευρωπαϊκή μέρα) οι Κύπριοι πολίτες παρουσιάζονται καλύτερα πληροφορημένοι από το σύνολο του πληθυσμού των κρατών μελών της Ευρωπαϊκής Ένωσης. Αντίθετα το ποσοστό που αναφέρει ως σωστή τη δήλωση για το συμβολισμό των αστεριών είναι κατά πολύ ψηλότερο μεταξύ των Κυπρίων.

Για τα υπόλοιπα θέματα ο βαθμός γνώσης των Κυπρίων δεν διαφέρει και πολύ από το σύνολο του πληθυσμού της Ευρωπαϊκής Ένωσης, με εξαίρεση το χρόνο ίδρυσης της Ευρωπαϊκής Ένωσης και το χρόνο διεξαγωγής των επόμενων Ευρωεκλογών, για τα οποία οι Κύπριοι παρουσιάζονται λιγότερο πληροφορημένοι συγκριτικά με το σύνολο του πληθυσμού.

Ενδιαφέρον είναι το γεγονός ότι για τις μη ορθές δηλώσεις « Η Ευρωπαϊκή Κοινότητα ιδρύθηκε μετά τον πρώτον Παγκόσμιο Πόλεμο» και οι επόμενες εκλογές του Ευρωπαϊκού Κοινοβουλίου θα γίνουν τον Ιούνιο του 2006» το ποσοστό που τις εκλαμβάνει σωστές είναι μεν χαμηλό, 11% και 20% αντίστοιχα, καταγράφεται όμως πολύ ψηλό το ποσοστό άγνοιας (47% και 61%).



Τα άτομα ηλικίας άνω των 55 χρόνων είναι λιγότερο ενημερωμένα για τα διάφορα θέματα σχετικά με τους θεσμούς και τις διαδικασίες της Ευρωπαϊκής Ένωσης.

Από την ανάλυση των αποτελεσμάτων προκύπτει επίσης ότι πιο ενημερωμένα για τις λειτουργίες της Ευρωπαϊκής Ένωσης (εκλογές Ευρωπαϊκού Κοινοβουλίου και Προέδρου) είναι τα άτομα ηλικίας 40-54 χρόνων.

Ταυτόχρονα παρατηρείται ότι οι άνδρες είναι καλύτερα πληροφορημένοι από ότι οι γυναίκες, κυρίως στα θέματα λειτουργίας της Ευρωπαϊκής Ένωσης.

Τέλος σημειώνεται ότι η μόρφωση έχει άμεση σχέση με τη σωστή πληροφόρηση. Για όλα τα θέματα το ποσοστό που απάντησε σωστά είναι κατά πολύ μεγαλύτερο μεταξύ των ατόμων με τριτοβάθμια μόρφωση.

Πληροφόρηση για τη διεύρυνση

Λίγους μόνο μήνες πριν από τη διεύρυνση της ΕΕ η πλειοψηφία των Κυπρίων πολιτών παραδέχεται ότι γενικά δεν είναι ικανοποιητικά πληροφορημένη για τη διεύρυνση της Ευρωπαϊκής Ένωσης (57%).

Αντίθετα οι περισσότεροι δηλώνουν ικανοποιητικά ενημερωμένοι για την ένταξη της Κύπρου στην Ευρωπαϊκή Ένωση (57%).

Η εικόνα αυτή, δηλαδή η μη ικανοποιητική ενημέρωση για τη γενική διεύρυνση και η καλύτερη πληροφόρηση για την ένταξη της Κύπρου οφείλεται, κατά πάσα πιθανότητα, στους λόγους που οδήγησαν κυρίως την Κύπρο προς την Ευρώπη, οι οποίοι είναι περισσότερο πολιτικοί.

Αντιμετωπίζοντας ένα μακροχρόνιο πολιτικό πρόβλημα και αναμένοντας τη λύση με την ένταξη της Κύπρου, οι Κύπριοι δίδουν περισσότερη σημασία στην ένταξη της νήσου και λιγότερη σημασία στη γενική διεύρυνση της Ε. Ε.



Τόσο για τη διεύρυνση γενικά όσο και για την ένταξη της Κύπρου καλύτερα πληροφορημένα είναι τα άτομα ηλικίας μέχρι 54 χρόνων και οι άνδρες

Επίσης για τη γενική διεύρυνση γενικά τα άτομα με τριτοβάθμια μόρφωση δηλώνουν καλύτερα πληροφορημένα, ενώ για την ένταξη της Κύπρου καλύτερα πληροφορημένα είναι τα άτομα με δευτεροβάθμια και τριτοβάθμια μόρφωση.

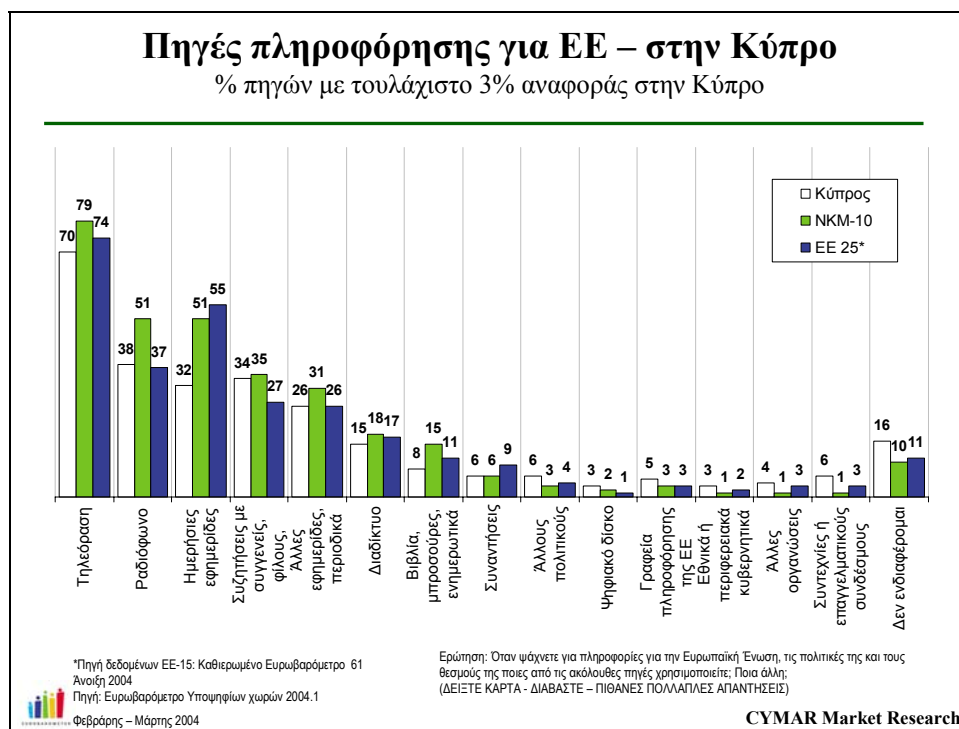
2.2 Επιθυμητές πηγές πληροφόρησης για θέματα της Ευρωπαϊκής Ένωσης

Το 18% των Κυπρίων πολιτών αυθόρμητα αναφέρουν ότι δεν ενδιαφέρονται για πληροφορίες σχετικές με την ΕΕ. Το ποσοστό αυτό είναι μεγαλύτερο μεταξύ των ατόμων ηλικίας 55 χρονών και άνω, των γυναικών και των ατόμων με μέχρι πρωτοβάθμια μόρφωση.

Οι υπόλοιποι ενημερώνονται βασικά από τα μέσα μαζικής ενημέρωσης και κυρίως από την τηλεόραση (70%). Από το ραδιόφωνο ενημερώνεται το 38%, ενώ από τις εφημερίδες και τα περιοδικά το 32% και το 26% αντίστοιχα.

Ενδιαφέρον είναι το γεγονός ότι το ένα τρίτο ψάχνει τις απαντήσεις για τα Ευρωπαϊκά θέματα μέσα από συζητήσεις με φίλους και συγγενείς. Διάφορες άλλες πηγές ενημέρωσης διαδραματίζουν δευτερεύοντα ρόλο στην πληροφόρηση.

Το ποσοστό των Κυπρίων που δεν ενδιαφέρεται για πληροφόρηση αναφορικά με την ΕΕ είναι κάπως ψηλότερο, τόσο από το σύνολο των νέων κρατών μελών (11%) όσο και από το σύνολο των κρατών μελών της ΕΕ (10%).



Παρουσίαση της ΕΕ από τα Κυπριακά μέσα μαζικής ενημέρωσης

Οι περισσότεροι Κύπριοι πολίτες (43%) έχουν την άποψη ότι τα Κυπριακά μέσα ενημέρωσης αναφέρονται πάρα πολύ λίγο στην Ευρωπαϊκή Ένωση. Το 30% πιστεύει ότι τα μέσα ενημέρωσης αναφέρονται όσο πρέπει στην Ευρωπαϊκή Ένωση, ενώ το 20% ότι αναφέρονται πάρα πολύ.

Η άποψη για περιορισμένη παρουσίαση είναι πιο έντονη μεταξύ της ηλικιακής ομάδας 40-54 χρόνων, η οποία όπως ήδη έχει αναφερθεί είναι η ομάδα που ψάχνει σε μεγαλύτερο βαθμό την πληροφόρηση μέσα από τα ΜΜΕ.

Ταυτόχρονα όμως παρατηρείται ότι οι μισοί σχεδόν πολίτες (47%) πιστεύουν ότι τα ΜΜΕ παρουσιάζουν αντικειμενικά την ΕΕ. Την άποψη ότι τα ΜΜΕ διάκινται πολύ θετικά προς την ΕΕ ασπάζεται σχεδόν το 30% των πολιτών, ενώ μόνο ένα πολύ χαμηλό ποσοστό, 5%, πιστεύει ότι τα μέσα τηρούν αρνητική στάση προς την ΕΕ.

Η εκτίμηση για αντικειμενική παρουσίαση επικρατεί μεταξύ όλων των δημογραφικών ομάδων.

Συγκριτικά με το σύνολο των πολιτών της Ευρωπαϊκής Ένωσης (41%) το ποσοστό των Κυπρίων που έχει την εντύπωση ότι η παρουσίαση της ΕΕ από τα ΜΜΕ είναι πάρα πολύ λίγη είναι περίπου το ίδιο (43%). Παράλληλα όμως οι Κύπριοι πολίτες τονίζουν σε ψηλότερο βαθμό την αντικειμενικότητα της παρουσίασης των θεμάτων των σχετικών με την ΕΕ, 47% έναντι 40%

	Κύπρος(%)	NKM-10 (%)	ΕΕ-25(%)
Πολύ λίγη πληροφόρηση	43	37	41
Αντικειμενική πληροφόρηση	47	36	40

2.3 Θεσμοί της ΕΕ

Από τους θεσμούς της ΕΕ οι Κύπριοι τείνουν να εμπιστεύονται περισσότερο το Ευρωπαϊκό Δικαστήριο (76%) και ακολούθως το Ευρωπαϊκό Κοινοβούλιο (55%). Γύρω στους μισούς εμπιστεύονται επίσης την Ευρωπαϊκή Επιτροπή, το Συμβούλιο Υπουργών της ΕΕ, τον Ευρωπαϊκό Διαμεσολαβητή και την Ευρωπαϊκή Κεντρική Τράπεζα.

Γενικά παρατηρείται ότι οι Κύπριοι εμπιστεύονται το Ευρωπαϊκό Δικαστήριο και τον Ευρωπαϊκό Διαμεσολαβητή σε μεγαλύτερο βαθμό από τι το σύνολο του πληθυσμού της Ευρωπαϊκής Ένωσης. Αντίθετα η εμπιστοσύνη που έχουν προς το Ευρωπαϊκό Ελεγκτικό Συνέδριο είναι χαμηλότερη από ότι το σύνολο των Ευρωπαίων πολιτών, ενώ για τους υπόλοιπους θεσμούς οι διαφοροποιήσεις είναι μικρές.

Ο βαθμός εμπιστοσύνης που επιδεικνύουν οι Κύπριοι προς το Ευρωπαϊκό Δικαστήριο είναι ψηλότερος κατά 26 ποσοστιαίες μονάδες. Αυτό ίσως οφείλεται στην εμπειρία που είχε η Κύπρος με την εκδίκαση της υπόθεσης «Τιτίνας Λοϊζίδου» από το Δικαστήριο Ανθρωπίνων Δικαιωμάτων. Μεταξύ των Κυπρίων ίσως να υπάρχει σύγχυση αναφορικά με τα δύο Σώματα, (Δικαστήριο Ανθρωπίνων Δικαιωμάτων και Ευρωπαϊκό Δικαστήριο) εξού και η μεγάλη εμπιστοσύνη που επιδεικνύουν προς το Ευρωπαϊκό Δικαστήριο.

Πίνακας 2.3 Βαθμός εμπιστοσύνης στους θεσμούς της ΕΕ

	Κύπρος(%)	NKM-10 (%)	Διαφορά(%)	ΕΕ-25(%)	Διαφορά(%)
Ευρωπαϊκό Κοινοβούλιο	55	53	+2	54	+1
Ευρωπαϊκή Επιτροπή	49	48	+1	48	+1
Συμβούλιο Υπουργών της Ευρωπαϊκής Ένωσης	41	37	+4	41	-
Ευρωπαϊκό Δικαστήριο	76	44	+32	50	+26
Ευρωπαϊκό Διαμεσολαβητή	41	38	+3	30	+11
Ευρωπαϊκή Κεντρική Τράπεζα	45	36	+9	44	+1
Ευρωπαϊκό Ελεγκτικό Συνέδριο	26	20	+6	34	-8
Επιτροπή Περιφερειών της Ευρωπαϊκής Ένωσης	22	28	-6	25	-3
Οικονομική και Κοινωνική Επιτροπή της Ευρωπαϊκής Ένωσης	32	25	+7	28	-4

Σημειώνεται επίσης ότι, συγκριτικά με το Ευρωβαρόμετρο τους Φθινοπώρου του 2003, παρουσιάζεται αύξηση στο βαθμό εμπιστοσύνης που τρέφουν οι Κύπριοι προς το θεσμό του Ευρωπαϊκού Δικαστηρίου κατά 5 ποσοστιαίες μονάδες. Ελαφριά αύξηση καταγράφεται επίσης στο βαθμό εμπιστοσύνης προς το θεσμό του Ευρωπαϊκού Διαμεσολαβητή, ενώ για όλους τους υπόλοιπους θεσμούς η διαφορά στο βαθμό εμπιστοσύνης είναι αρνητική (-3 μέχρι -9).

3. Υποστήριξη της ένταξης της Κύπρου στην Ευρωπαϊκή Ένωση

Λίγους μήνες πριν τη διεύρυνση της ΕΕ μόνο το 42% των Κυπρίων πολιτών βλέπουν ότι η εισδοχή της Κύπρου στην ΕΕ είναι γενικά ένα καλό πράγμα.

Οι απόψεις αυτές τοποθετούνται ακριβώς στο επίπεδο των απόψεων του συνόλου των πολιτών των νέων κρατών μελών. Εξετάζοντας αναλυτικά τις απόψεις των πολιτών των διάφορων νέων κρατών μελών βλέπουμε ότι πιο θετικά από τους Κύπριους για την εισδοχή της χώρας τους διάκεινται οι Λιθουανοί και οι Μαλτέζοι. Οι Πολωνοί έχουν σχεδόν την ίδια άποψη με τους Κύπριους, ενώ οι πολίτες των υπόλοιπων κρατών βλέπουν ακόμη πιο αρνητικά από τους Κύπριους την ένταξη της χώρας τους στην ΕΕ..

Ταυτόχρονα, περισσότεροι από τους μισούς Κύπριους (56%) πιστεύουν ότι τελικά η Κύπρος θα ωφεληθεί από την ένταξη της στην ΕΕ.

Πιο αισιόδοξοι για τα οφέλη από την ένταξη είναι οι πολίτες της Σλοβακίας, Ουγγαρίας και Λιθουανίας. Ο βαθμός αισιοδοξίας των Κυπρίων συμπίπτει με το βαθμό αισιοδοξίας του συνόλου των πολιτών των νέων κρατών μελών.

Διαχρονική εξέλιξη

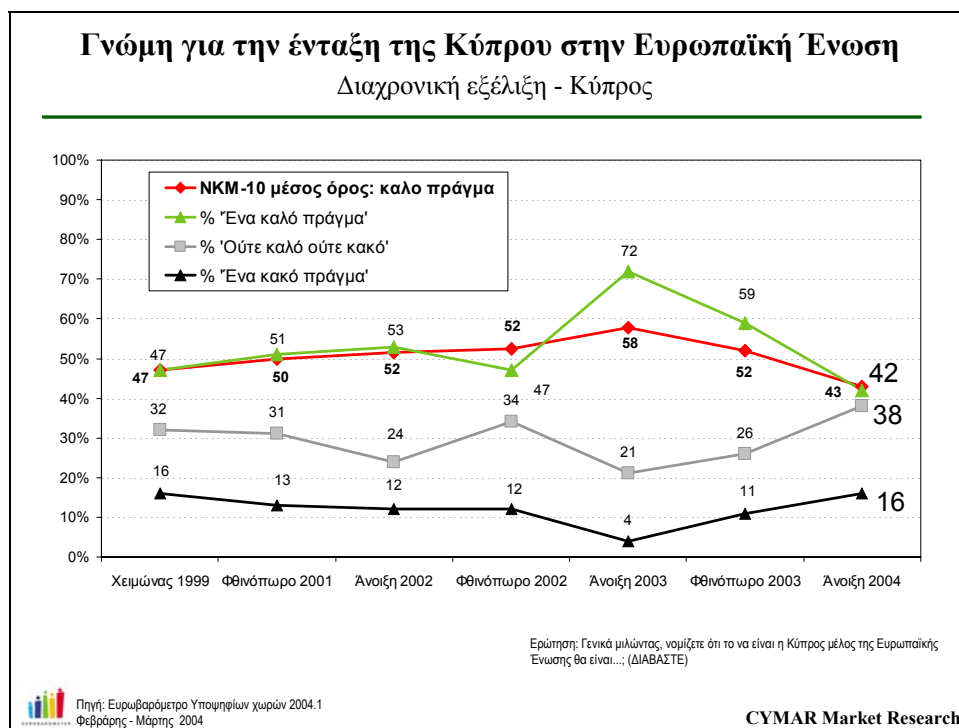
Από τη διαχρονική ανάλυση των αποτελεσμάτων, σχετικά με την άποψη για την ένταξη της Κύπρου στην ΕΕ, φαίνεται ότι από το 1999 μέχρι το Φθινόπωρο του 2002 υπάρχει μια σχετική σταθερότητα στις απόψεις με το ποσοστό της θετικής στάσης να κυμαίνεται μεταξύ του 47% και του 53%.

Την άνοιξη όμως του 2003 παρουσιάζεται μια ουσιαστική και αξιοσημείωτη άνοδος του βαθμού αισιοδοξίας. Κατά την περίοδο αυτή υπήρχαν εξελίξεις στο Κυπριακό και υπογράφηκε στην Αθήνα η συνθήκη προσχώρησης των δέκα νέων κρατών μελών. Το Φθινόπωρο όμως του 2003 ο βαθμός αισιοδοξίας μειώνεται στο 59% και κατά την Άνοιξη του 2004 μειώνεται ακόμη περισσότερο, οπότε και καταγράφεται ο χαμηλότερος βαθμός αισιοδοξίας που παρατηρήθηκε ποτέ, 42%.

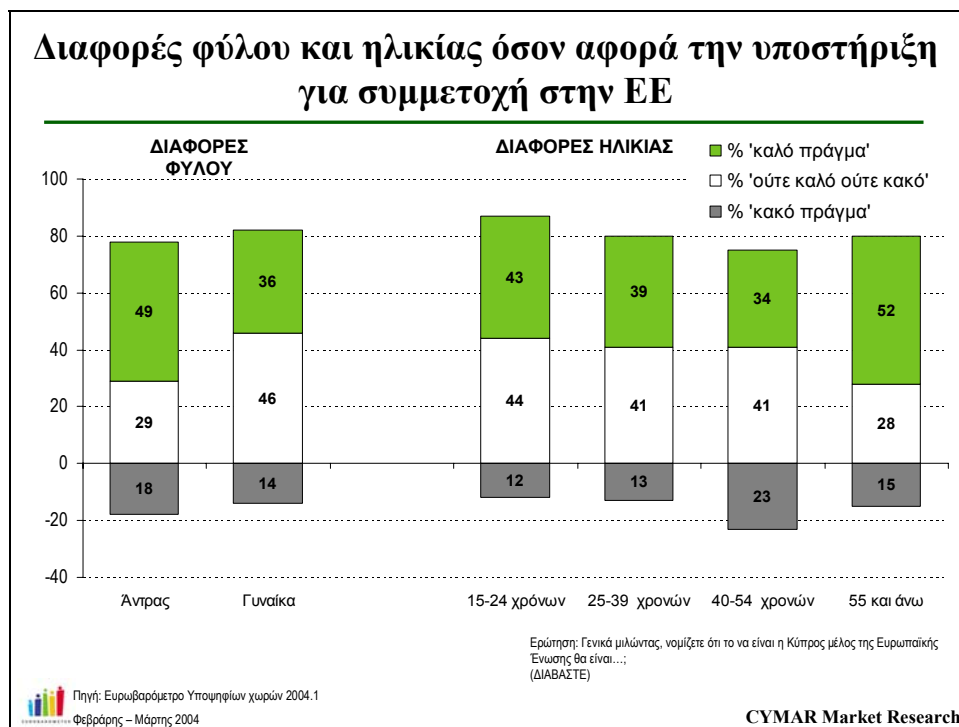
Η μείωση του βαθμού αισιοδοξίας πιθανότατα να οφείλεται με τα οικονομικά προβλήματα (αύξηση τιμών, εισροή ξένων εργατών, κατάργηση επιδοτήσεων) που αντιμετωπίζει η χώρα. Παρόλο που τα οικονομικά προβλήματα μπορεί να οφείλονται σε άλλους τοπικούς και εξωτερικούς παράγοντες, οι πολίτες αδικαιολόγητα τα συνδέουν με την ενταξιακή πορεία.

Από τη διαχρονική σύγκριση του βαθμού αισιοδοξίας των Κυπρίων από την ένταξη στην ΕΕ με το σύνολο του πληθυσμού των νέων κρατών μελών φαίνεται ότι οι τάσεις αξιολόγησης ακολουθούν την ίδια πορεία, με ένα όμως πολύ ψηλότερο βαθμό αισιοδοξίας μεταξύ των Κυπρίων κατά την άνοιξη του 2003.

Γενικά παρατηρείται ότι για όλες τις χώρες στο σύνολο τους ο χαμηλότερος βαθμός αισιοδοξίας καταγράφεται λίγους μήνες πριν τη διεύρυνση της ΕΕ.



Από τη δημογραφική ανάλυση προκύπτει ότι περισσότερο στην ΕΕ πιστεύουν τα άτομα με τριτοβάθμια μόρφωση, με την πλειοψηφία της ομάδας αυτής (57%) να χαρακτηρίζει την ΕΕ ως ένα καλό πράγμα. Επίσης ο βαθμός πίστης προς την ΕΕ καταγράφεται ψηλότερος μεταξύ των ανδρών (49%) και των ατόμων ηλικίας 55 χρόνων και άνω (52%).



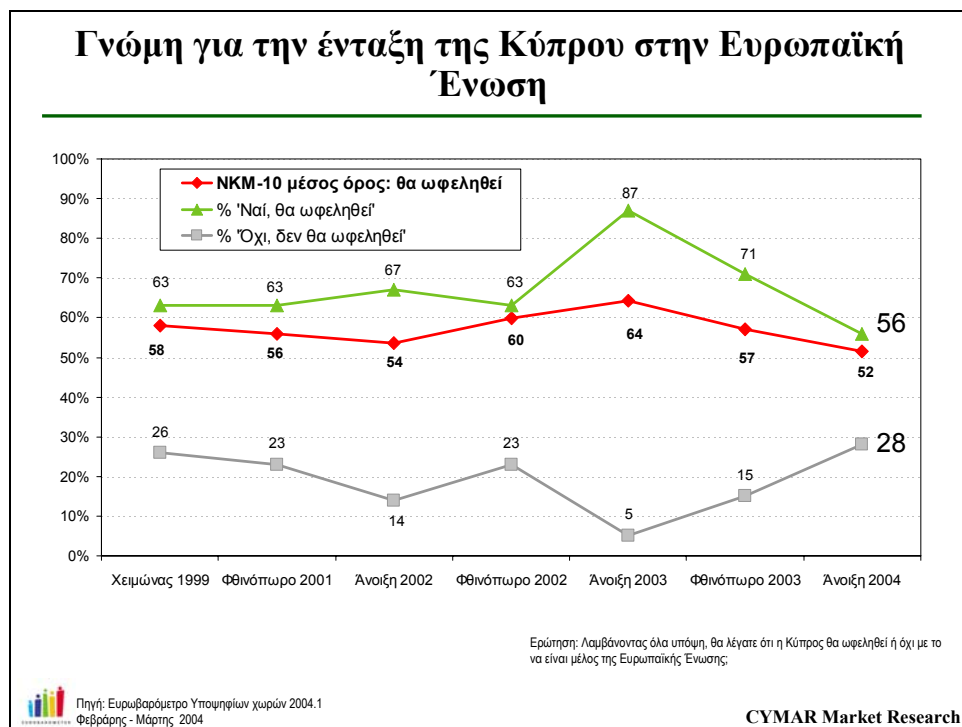
Αναμενόμενα ωφελήματα από την ένταξη της Κύπρου στην ΕΕ

Όσο αφορά τα ωφελήματα από την ένταξη, από μια γενική άποψη, σχεδόν έξι στους δέκα Κύπριους αναμένουν ότι θα είναι θετικά. Αυτό τοποθετεί την Κύπρο πιο ψηλά στις προβλέψεις της από το σύνολο του πληθυσμού των νέων κρατών μελών.

Περισσότερο πιστεύουν ότι η Κύπρος θα προσκομίσει ωφελήματα από την ένταξη στην Ευρωπαϊκή Ένωση οι ακραίες ηλικιακές ομάδες (15-24 και 55 χρονών και άνω), οι άνδρες και τα άτομα με τριτοβάθμια μόρφωση.

Διαχρονικά, οι τάσεις αξιολόγησης των ωφελημάτων από την ένταξη και της θετικής κρίσης ως προς την ένταξη της Κύπρου στην ΕΕ (καλό πράγμα να είναι η Κύπρος μέλος) ακολουθούν την ίδια πορεία. Για όλες τις περιόδους όμως, το ποσοστό που πιστεύει ότι θα υπάρχουν ωφελήματα από την ένταξη είναι ψηλότερο από το ποσοστό που πιστεύει ότι είναι καλό πράγμα να είναι η Κύπρος μέλος της ΕΕ.

Από τη σύγκριση με το σύνολο τους πληθυσμού των νέων κρατών μελών παρατηρείται ότι η γραμμή της θετικής κρίσης για όλες τις περιόδους είναι ψηλότερη για την Κύπρο, με τη μεγαλύτερη διαφοροποίηση να καταγράφεται κατά την άνοιξη του 2003 (σημαντικές εξελίξεις στο Κυπριακό και υπογραφή συνθήκης προσχώρησης).



Υποστήριξη των βασικών πολιτικών της Ευρωπαϊκής Ένωσης

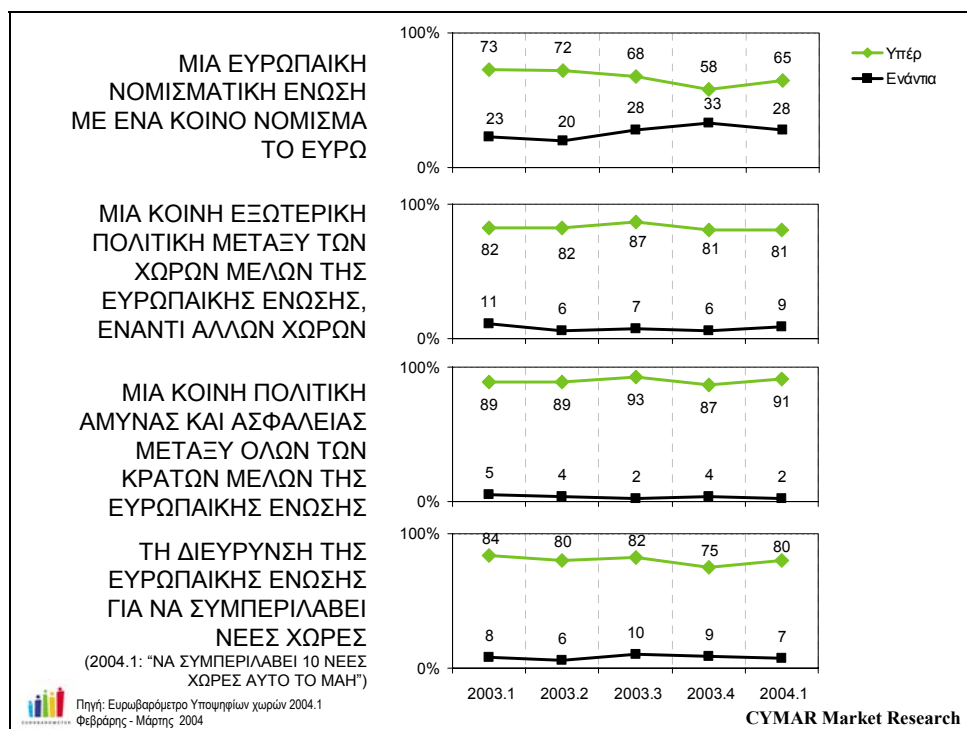
Η πλειοψηφία των Κυπρίων (65%) υποστηρίζει μια Ευρωπαϊκή Νομισματική Ένωση με ένα κοινό νόμισμα το Ευρώ. Μέσα από τα διάφορα Ευρωβαρόμετρα του 2003-2004 ο βαθμός υποστήριξης καταγράφεται μεταξύ του 58% και του 73%. Ο χαμηλότερος βαθμός υποστήριξης παρατηρείται το Φθινόπωρο του 2003, ενώ την Άνοιξη του 2004 σημειώνεται και πάλιν αύξηση στο βαθμό υποστήριξης.

Η θέση για μια κοινή εξωτερική πολιτική μεταξύ των κρατών μελών της Ευρωπαϊκής Ένωσης τυγχάνει της υποστήριξης της συντριπτικής πλειοψηφίας των Κυπρίων (81%) και παραμένει διαχρονικά σχεδόν σταθερή.

Η ίδια παρατήρηση ισχύει και για τη θέση για μια κοινή πολιτική άμυνας και ασφάλειας μεταξύ όλων των κρατών μελών της Ευρωπαϊκής Ένωσης που υποστηρίζεται από τη συντριπτική πλειοψηφία. Διαχρονικά ο βαθμός συμφωνίας κυμαίνεται μεταξύ 87% και 91%.

Οι Κύπριοι υποστηρίζουν σθεναρά επίσης τη θέση για διεύρυνση της Ευρωπαϊκής Ένωσης και τη συμπερίληψη 10 νέων χωρών τον Μάιο του 2004. Διαχρονικά η θέση αυτή υποστηρίζεται από 75% μέχρι 84%.

Για όλες τις πιο πάνω θέσεις παρατηρείται ότι ο χαμηλότερος βαθμός υποστήριξης που εκδηλώθηκε ήταν το Φθινόπωρο του 2003.



4. Έννοια της Ευρώπης

Η Ευρωπαϊκή Ένωση για την Κύπρο πάντοτε συνδεόταν με τη λύση του Κυπριακού προβλήματος και την ειρήνη στο νησί. Αυτός ήταν και ο κυρίαρχος λόγος που οι Κύπριοι, όπως προέκυπτε και μέσα από διάφορες δημοσκοπήσεις του παρελθόντος υποστήριζαν την ένταξη.

Μέσα από μια ιστορία πολέμων και συνεχών κατακτήσεων με την εισδοχή της Κύπρου στη μεγάλη οικογένεια της Ευρωπαϊκής Ένωσης οι Κύπριοι προσβλέπουν κυρίως προς την ειρήνη και την ασφάλεια.

4.1 Εικόνα της Ευρωπαϊκής Ένωσης

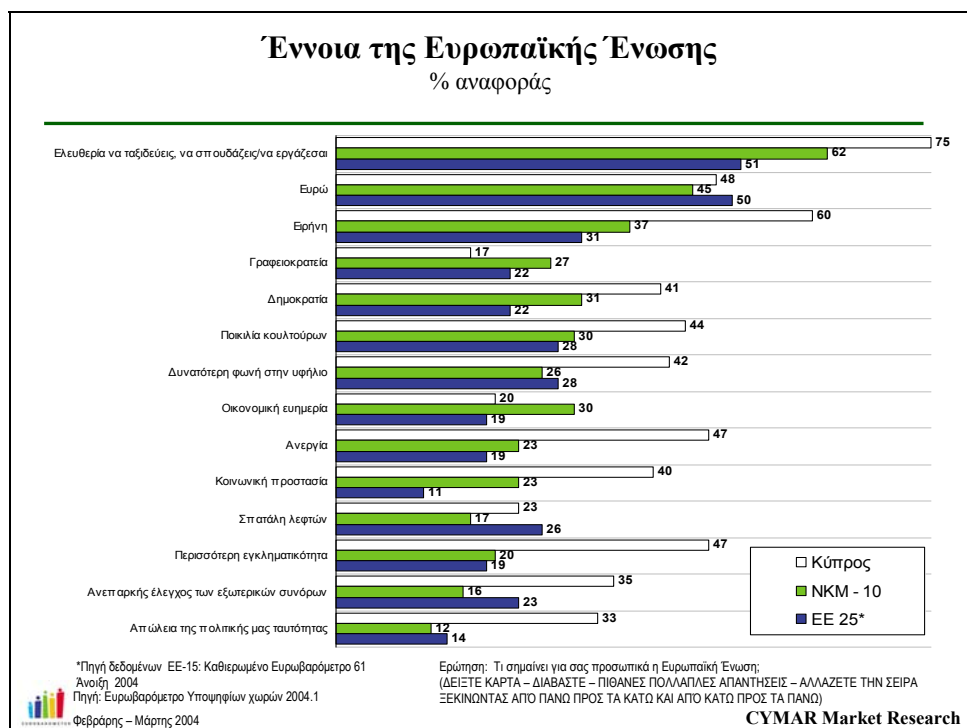
Μέσα από το Ευρωβαρόμετρο της Άνοιξης του 2004 είναι καθαρό ότι οι Κύπριοι συνδέουν την Ευρώπη πρώτιστα με τα δύο θέματα που είναι σημαντικότερα για αυτούς και που αναμένουν ότι θα λυθούν με την ένταξη του νησιού. Την ειρήνη και την ελεύθερη διακίνηση για ταξίδια, εργασία και σπουδές.

Λαμβάνοντας υπόψη την έφεση των Κυπρίων για σπουδές τριτοβάθμιας εκπαίδευσης, ιδιαίτερα σε χώρες της ΕΕ όπως π.χ το Ηνωμένο Βασίλειο, όπου απαιτείται η καταβολή σοβαρού ποσού διδάκτρων, είναι αναμενόμενο ότι η ελευθερία διακίνησης για ταξίδια, εργασία και σπουδές να καταγράφεται ως ο πρώτος σε αναφορά παράγοντας όσον αφορά την έννοια της ΕΕ.

Ταυτόχρονα όμως ένα σημαντικό ποσοστό του λαού συνδέει την έννοια ΕΕ και με αρνητικά στοιχεία για το τόπο, όπως την ανεργία (47%) και την αύξηση της εγκληματικότητας (47%)

Συγκριτικά με το σύνολο του πληθυσμού των κρατών μελών οι Κύπριοι τείνουν να συνδέουν την ΕΕ σε σημαντικά ψηλότερο βαθμό με αρκετά θετικά στοιχεία όπως «ειρήνη», «δημοκρατία», «κοινωνική προστασία», «ελευθερία ταξιδιών, εργασίας, σπουδών». Ταυτόχρονα όμως αναφέρουν σε μεγαλύτερο βαθμό και αρνητικά στοιχεία όπως «περισσότερη εγκληματικότητα» «ανεργία» και «απώλεια πολιτιστικής ταυτότητας».

Πίνακας 4.1 Εικόνα της ΕΕ					
	Κύπρος(%)	NKM-10 (%)	Διαφορά(%)	ΕΕ-25(%)	Διαφορά(%)
Ειρήνη	60	37	+23	32	+28
Οικονομική ευημερία	20	30	-10	21	-1
Δημοκρατία	41	31	+10	23	+18
Κοινωνική προστασία	40	23	+17	13	+27
Ελευθερία ταξιδιών, εργασίας, σπουδών	75	63	+12	53	+22
Ποικιλία κουλτούρων	44	30	+14	29	+15
Δυνατότερη φωνή στην υφήλιο	42	26	+16	28	+14
Ευρώ	48	45	+3	49	-1
Ανεργία	47	23	+14	20	+27
Γραφειοκρατία	18	27	-9	23	-5
Σπατάλη λεφτών	24	17	+7	24	-
Απώλεια πολιτιστικής ταυτότητας	32	12	+20	14	+18
Περισσότερη εγκληματικότητα	47	20	+27	19	+28
Ανεπαρκής έλεγχος των συνόρων	35	16	+19	22	+13



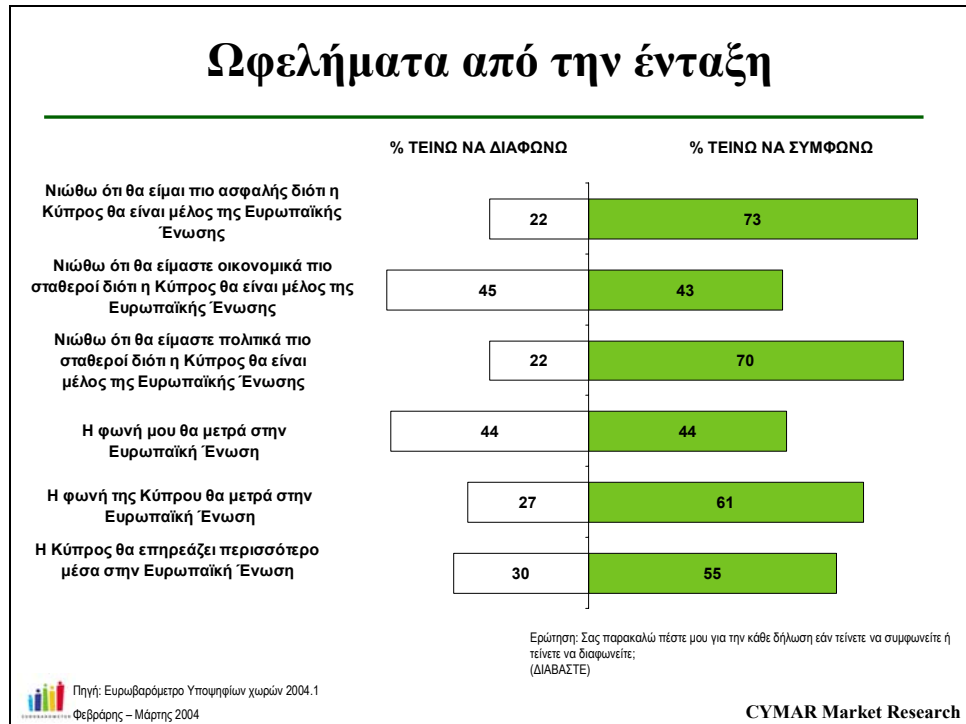
Αντίληψη για την ΕΕ και των ωφελημάτων από την ένταξη

Βασικά μόνο οι μισοί Κύπριοι πολίτες νιώθουν ότι γνωρίζουν τον τρόπο λειτουργίας της ΕΕ. Η άποψη των Κυπρίων για το θέμα αυτό συμπίπτει σχεδόν με τις απόψεις του συνόλου του πληθυσμού των νέων κρατών μελών. Ταυτόχρονα όμως παρατηρείται ότι οι Κύπριοι πιστεύουν σε μεγαλύτερο βαθμό ότι γνωρίζουν για τη λειτουργία της ΕΕ από ότι το σύνολο του πληθυσμού των κρατών μελών της Ευρωπαϊκής Ένωσης.

	Κύπρος(%)	NKM-10 (%)	ΕΕ-25(%)
Αντιλαμβάνομαι πως λειτουργεί η Ευρωπαϊκή Ένωση	49	47	42

Η ένταξη της Κύπρου στην ΕΕ προκαλεί στους περισσότερους Κυπρίους το αίσθημα ασφάλειας. (73%). Ταυτόχρονα οι περισσότεροι αναμένουν ότι θα υπάρχει μεγαλύτερη πολιτική σταθερότητα (70%) και ότι η φωνή της Κύπρου θα ακούεται στην ΕΕ (61%).

Περίπου ένας στους δύο Κύπριους πιστεύει ότι η Κύπρος θα μπορεί μελλοντικά να επηρεάζει σε μεγαλύτερο βαθμό εντός της ΕΕ (55%), ή ότι η δική του φωνή θα μετρά στην ΕΕ (44%). Η συντριπτική πλειοψηφία ταυτόχρονα νιώθει ότι οι μεγαλύτερες χώρες έχουν και περισσότερη δύναμη εντός της ΕΕ (82%).



Συγκριτικά με το σύνολο του πληθυσμού των κρατών μελών της Ευρωπαϊκής Ένωσης οι Κύπριοι αναμένουν σε αρκετά μεγαλύτερο βαθμό την ασφάλεια και την πολιτική σταθερότητα πράγματα, που είναι συνυφασμένα με την πολιτική κατάσταση που επικρατεί στο νησί.

Ταυτόχρονα παρατηρείται ότι οι Κύπριοι παρουσιάζονται πιο αισιόδοξοι και αναμένουν ότι η Κύπρος θα διαδραματίσει ένα ισχυρότερο ρόλο μέσα στην ΕΕ από ότι κρίνει το σύνολο του πληθυσμού των νέων κρατών μελών.

Πίνακας 4.1α Εικόνα της ΕΕ					
	Κύπρος(%)	NKM-10 (%)	Διαφορά(%)	ΕΕ-25 (%)	Διαφορά(%)
Περισσότερη ασφάλεια	73	51	+22	43	+30
Οικονομική σταθερότητα	43	49	-6	41	+2
Πολιτική σταθερότητα	70	50	+20	39	+31
Η φωνή μου θα μετρά	44	27	+17	29	+15
Αντιλαμβάνομαι τον τρόπο λειτουργίας της ΕΕ	49	47	+2	42	+7
Η φωνή της χώρας θα μετρά	61	46	+15	61	-
Η χώρα θα επηρεάζει περισσότερο μέσα στην ΕΕ μελλοντικά	55	46	+9	43	+12
Οι μεγαλύτερες χώρες έχουν την περισσότερη δύναμη	82	76	+6	71	+11

Ο ρόλος της Ευρωπαϊκής Ένωσης

Η πλειοψηφία των Κυπρίων βλέπει ότι η ΕΕ διαδραματίζει ένα θετικό ρόλο στους τομείς που σχετίζονται με διεθνή θέματα, όπως προστασία του περιβάλλοντος, καταπολέμηση της εγκληματικότητας, καταπολέμηση της τρομοκρατίας. Σημαντικό είναι το γεγονός ότι ταυτόχρονα οι Κύπριοι αναγνωρίζουν το θετικό ρόλο της ΕΕ στους τομείς της υγείας, της παιδείας, της δημόσιας συγκοινωνίας και των συντάξεων.

Η μόνη διαφωνία μέσα στο σκηνικό αυτό είναι τα οικονομικά θέματα. Ο ρόλος της ΕΕ περιγράφεται από τους περισσότερους αρνητικούς για το θέμα της οικονομικής κατάστασης γενικά, την αύξηση των τιμών /πληθωρισμό, τη φορολογία, την καταπολέμηση της ανεργίας και τη μετανάστευση.



Συγκριτικά με το συνολικό πληθυσμό των κρατών μελών οι Κύπριοι έχουν μια αρκετά πιο ξεκάθαρη εικόνα για το θετικό ρόλο που διαδραματίζει η ΕΕ για τα βασικά θέματα της κοινωνικής ζωής όπως υγεία, παιδεία, δημόσια συγκοινωνία και συντάξεις,

Πίνακας 4.1β Ρόλος της ΕΕ					
	Κύπρος(%)	NKM-10 (%)	Διαφορά(%)	ΕΕ-25 (%)	Διαφορά(%)
Καταπολέμηση της εγκληματικότητας	35	50	-15	41	-6
Δημόσια συγκοινωνία	54	35	+19	24	+30
Οικονομική κατάσταση	35	42	-7	35	-
Αύξηση τιμών/πληθωρισμός	17	17	-	19	-2
Φορολογία	18	17	+1	15	+3
Καταπολέμηση ανεργίας	28	36	-8	23	+5
Καταπολέμηση τρομοκρατίας	48	54	-6	53	-5
Άμυνα	64	55	+9	49	+15
Εξωτερική πολιτική	66	50	+16	49	+17
Στέγαση	26	20	+6	13	+13
Μετανάστευση προς την χώρα	27	25	+2	24	+3
Σύστημα ιατροφαρμακευτικής περίθαλψης	63	28	+35	20	+43
Εκπαιδευτικό σύστημα	68	43	+25	28	+40
Συντάξεις	45	21	+24	13	+32
Προστασία περιβάλλοντος	71	60	+11	45	+26

Φόβοι σχετικοί με την ένταξη

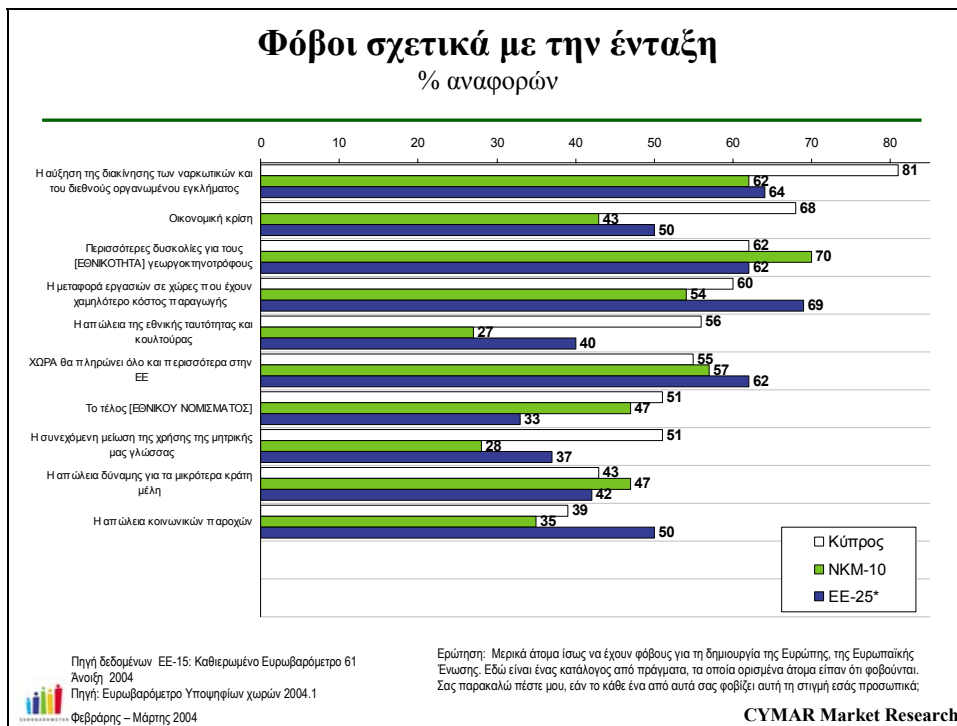
Η ένταξη στην ΕΕ αντιμετωπίζεται όμως, με αρκετή φοβία από τους Κύπριους, όσον αφορά διάφορα οικονομικά και κοινωνικά θέματα.

Οι μεγαλύτεροι φόβοι εστιάζονται στην αύξηση της διακίνησης ναρκωτικών και του διεθνούς οργανωμένου εγκλήματος (81%), προβλήματα που ήδη παρουσιάζουν μια αυξητική τάση στην Κύπρο άσχετα αν σχετίζονται με την ένταξη ή με άλλους κοινωνικοοικονομικούς λόγους ή διεθνείς πολιτικές καταστάσεις.

Υπάρχουν επίσης έντονοι φόβοι για θέματα που σχετίζονται με την οικονομία όπως: οικονομική κρίση (68%), μεταφορά εργασιών σε χώρες με χαμηλότερο κόστος παραγωγής (60%), δυσκολίες για τους γεωργοκτηνοτρόφους (62%).

Οι Κύπριοι ανησυχούν περισσότερο από το σύνολο του πληθυσμού των νέων κρατών μελών για την αύξηση στη διακίνηση ναρκωτικών και του διεθνούς οργανωμένου εγκλήματος καθώς και για τα θέματα που συνδέονται με την οικονομική κρίση και το κόστος παραγωγικότητας. Επίσης έχουν ένα μεγαλύτερο αίσθημα φοβίας για τα θέματα κουλτούρας, όπως η απώλεια της εθνικής ταυτότητας και κουλτούρας και ο περιορισμός στη χρήση της μητρικής γλώσσας.

Ταυτόχρονα παρατηρείται ότι η κατάσταση στη γεωργία είναι ένα θέμα στο οποίο οι ανησυχίες των Κυπρίων είναι μεν αρκετές, βρίσκονται όμως κάτω του μέσο όρου του συνόλου του πληθυσμού των νέων κρατών μελών.

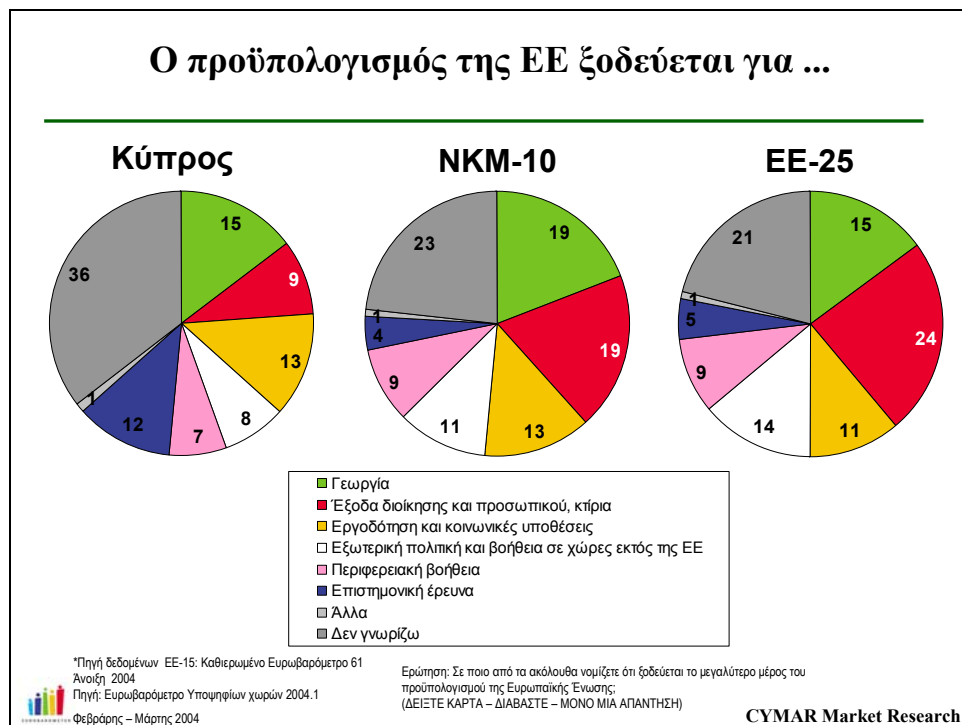


Προϋπολογισμός της Ευρωπαϊκής Ένωσης

Τα δύο τρίτα των Κυπρίων πολιτών δηλώνουν ότι γνωρίζουν που ξοδεύεται το μεγαλύτερο μέρος του προϋπολογισμού της Ευρωπαϊκής Ένωσης. Σε αντίθεση το ένα τρίτο σχεδόν εκφράζει άγνοια για τον προορισμό των μεγαλύτερων κονδυλίων του προϋπολογισμού της Ευρωπαϊκής Ένωσης. Το ποσοστό άγνοιας είναι αρκετά ψηλότερο από το ποσοστό του συνόλου του πληθυσμού των νέων κρατών μελών (23%), αλλά και του συνόλου των κρατών μελών (21%).

Οι περισσότεροι πιστεύουν κυρίως ότι το μεγαλύτερο μέρος του προϋπολογισμού πηγαίνει στη γεωργία (15%). Ακολουθούν σε αναφορές ο τομέας της εργασίας και κοινωνικών παροχών (13%) και της επιστημονικής έρευνας (12%).

Ενδιαφέρον είναι το γεγονός ότι στο σύνολο του πληθυσμού των κρατών μελών επικρατεί η άποψη ότι το μεγαλύτερο μέρος του προϋπολογισμού της ΕΕ διοχετεύεται στα έξοδα διοίκησης, προσωπικού και κτιριακές εγκαταστάσεις (24%), ενώ οι Κύπριοι αναφέρουν στην τέταρτη θέση τον τομέα αυτό (9%).



4.2 Ευρωπαϊκή ταυτότητα

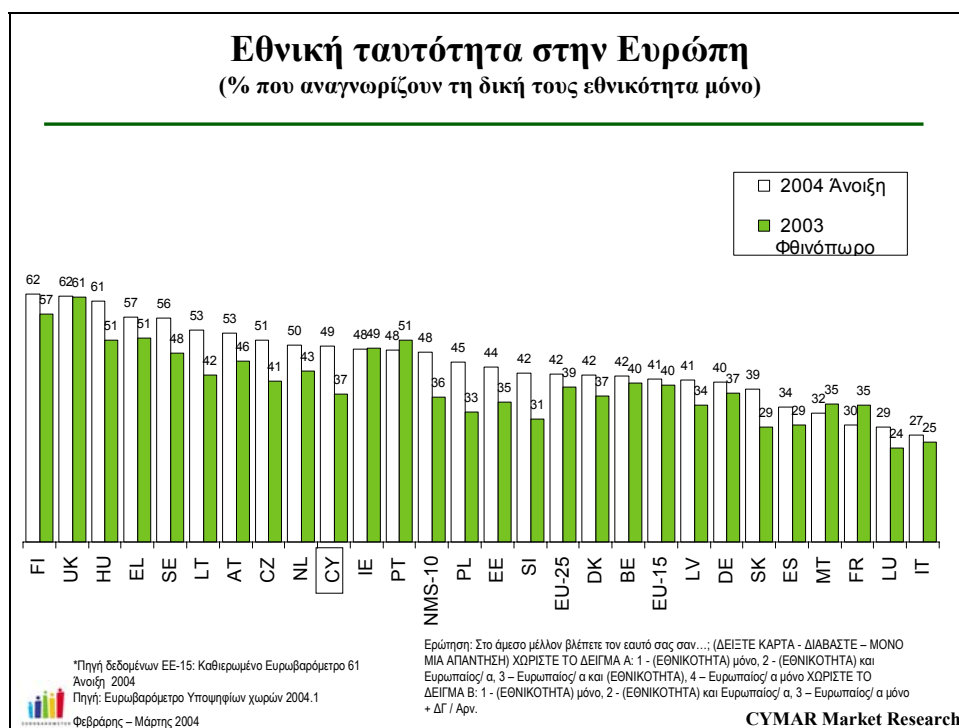
Οι Κύπριοι σχεδόν μοιράζονται μεταξύ αυτών που θεωρούν τον εαυτό τους μόνο Κύπριο (49%) και σε αυτούς που αυτοχαρακτηρίζονται ως Κύπριοι και Ευρωπαίοι (46%).

Η διατήρηση της εθνικής ταυτότητας είναι μια ισχυρή τάση, με το μισό πληθυσμό του συνόλου των νέων κρατών μελών να χαρακτηρίζει τον εαυτό του μόνο με την εθνική ταυτότητα. Στο σύνολο του Ευρωπαϊκού πληθυσμού το ποσοστό αυτό είναι χαμηλότερο, 42%.

Συγκριτικά με την έρευνα του Φθινοπώρου του 2003 παρατηρείται μια τάση ισχυροποίησης της άποψης για εθνική ταυτότητα μεταξύ του πληθυσμού των κρατών μελών, τόσο των νέων όσο και των παλαιών.

Στην περίπτωση της Κύπρου το ποσοστό που χαρακτηρίζει τον εαυτό του μόνο σαν Κύπριο σημειώνει μια ουσιαστική αύξηση από 37% σε 49%.

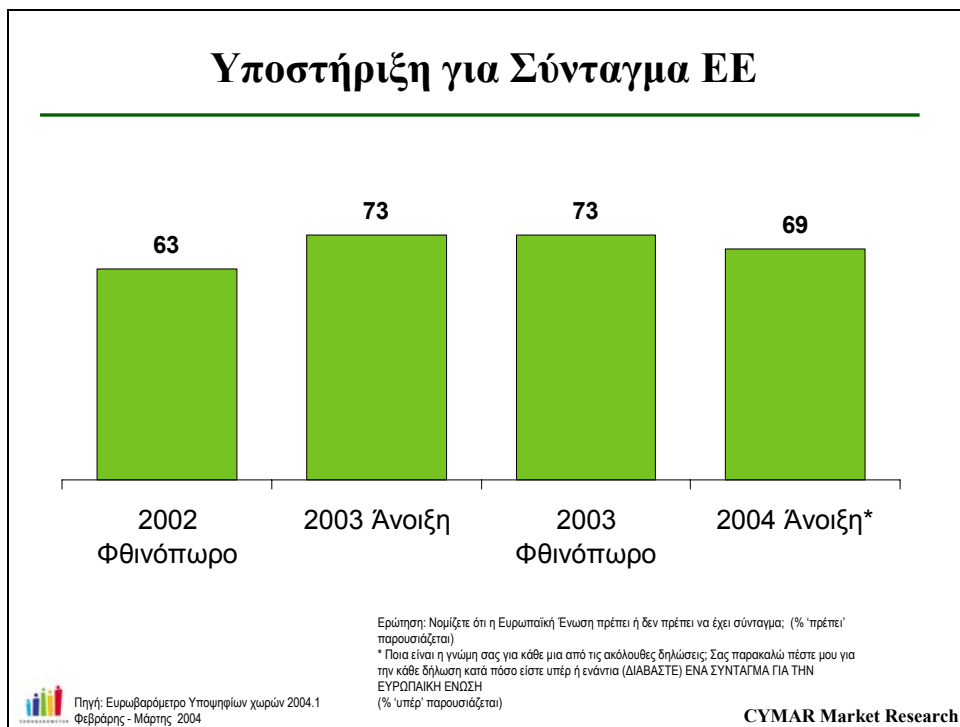
Ίσως αυτό να σχετίζεται με το πολιτικό κλίμα που επικρατούσε κατά την περίοδο αυτή για λύση του κυπριακού και επανένωση της χώρας. Αυτό το κλίμα μπορεί να επηρέασε τους Κυπρίους για επαναβεβαίωση της ταυτότητας τους ως πολιτών της Κύπρου ανεξάρτητα από την κοινοτική ιδιότητα.



Σημειώνεται ότι το ποσοστό που χαρακτηρίζει τον εαυτό του ταυτόχρονα ως Κύπριο και Ευρωπαίο είναι αρκετά ψηλότερο μεταξύ των νεαρών ατόμων ηλικίας 15-24 χρόνων.

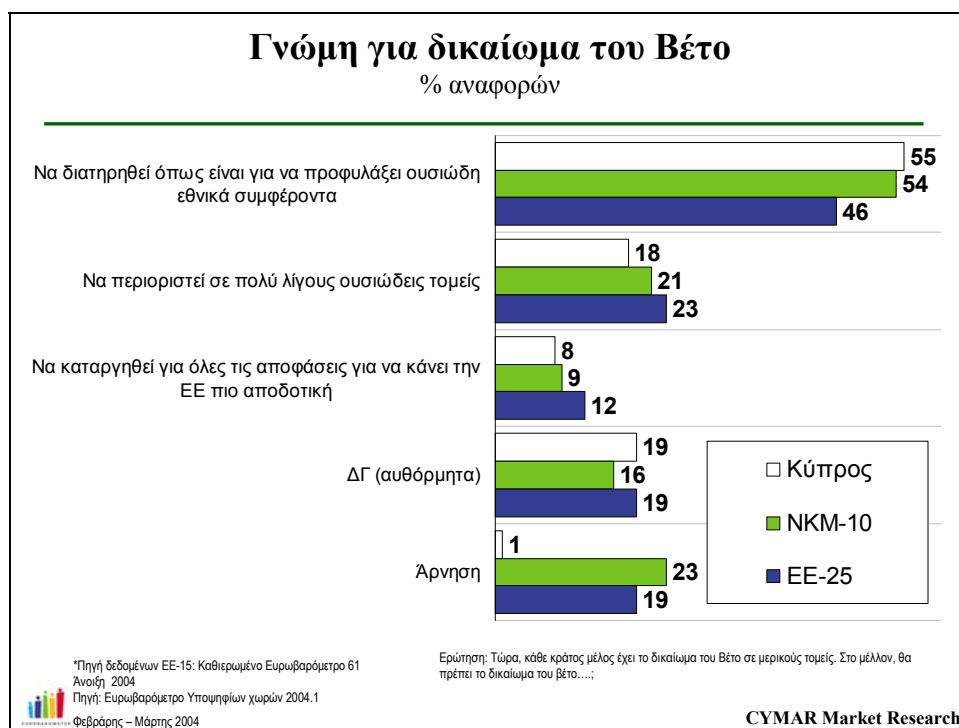
5. Θεσμική μεταρρύθμιση της Ευρωπαϊκής Ένωσης

Οι Κύπριοι στην πλειοψηφία τους (69%) υποστηρίζουν ότι η Ευρωπαϊκή Ένωση πρέπει να έχει Σύνταγμα. Η άποψη αυτή υποστηρίζεται διαχρονικά από την πλειοψηφία των Κυπρίων μεταξύ όλων των δημογραφικών ομάδων.



Οι απόψεις των Κυπρίων για τη διατήρηση ή διαφοροποίηση του δικαιώματος αρνησικυρίας (ΒΕΤΟ) που έχει το κάθε κράτος μέλος της ΕΕ σε μερικούς τομείς είναι σχεδόν οι ίδιες με τις απόψεις του συνόλου του πληθυσμού των νέων και των παλαιών κρατών μελών.

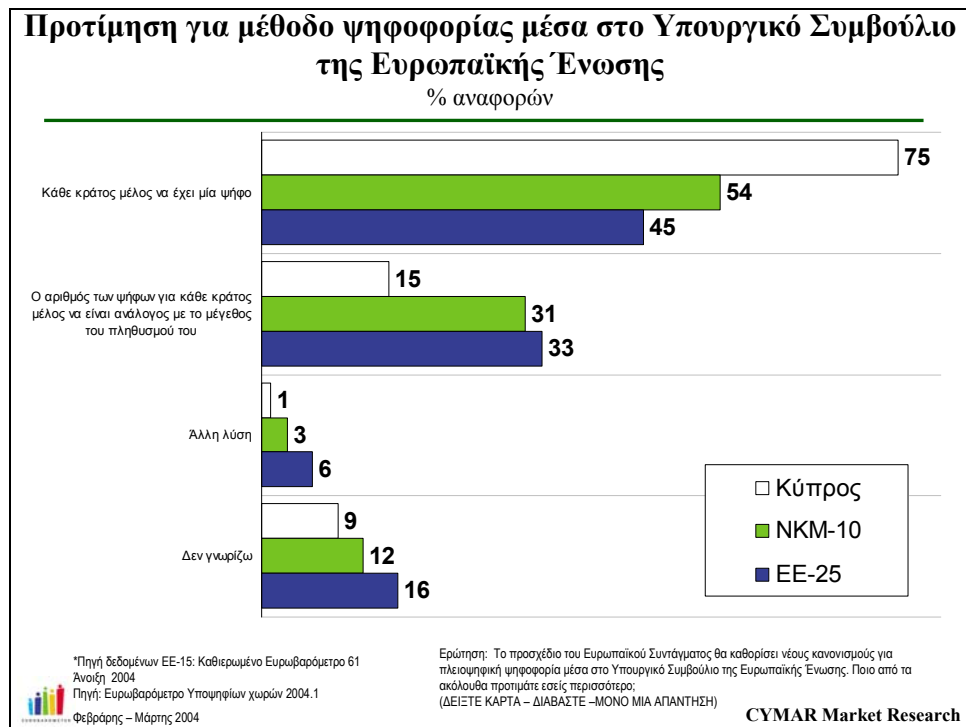
Η πλειοψηφία των Κυπρίων (54%) πιστεύει ότι το δικαίωμα αρνησικυρίας της κάθε χώρας πρέπει να διατηρηθεί για να προστατευθούν ουσιώδη εθνικά συμφέροντα της. Βασικά οι εκτιμήσεις των πολιτών για το δικαίωμα αρνησικυρίας είναι κοινές μεταξύ των διάφορων δημογραφικών ομάδων. Η μόνη ουσιαστική παρατήρηση που σημειώνεται είναι το μεγαλύτερο ποσοστό που εξέφρασε άγνοια για το θέμα μεταξύ των πιο ηλικιωμένων (55 χρονών και άνω) και των γυναικών.



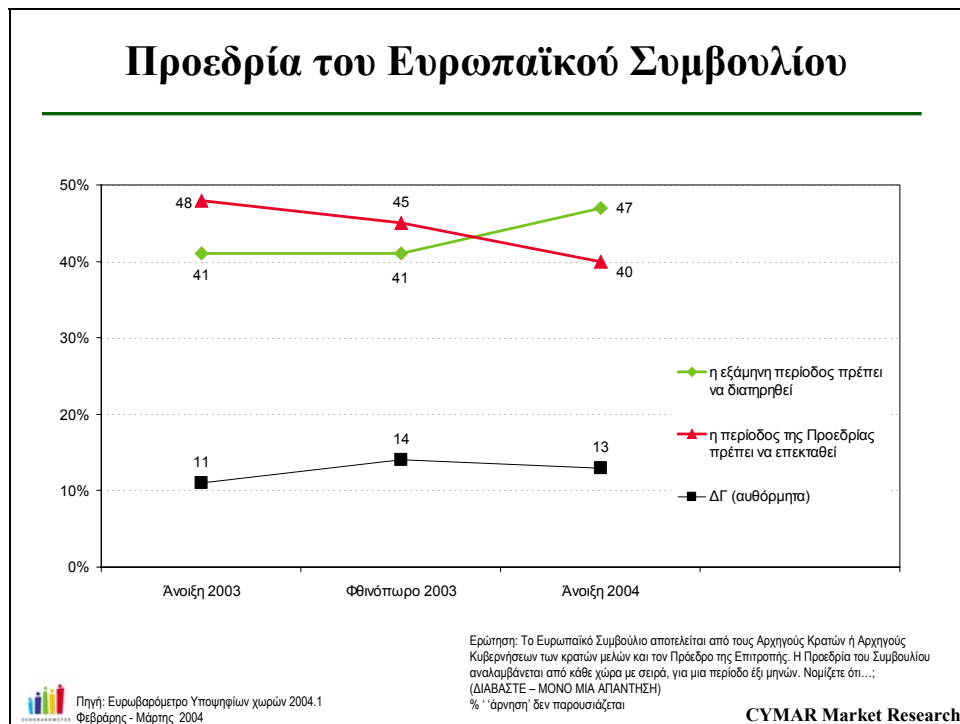
Η πλειοψηφία των Κυπρίων (75%) πιστεύει ότι κάθε κράτος μέλος της Ευρωπαϊκής Ένωσης πρέπει να έχει μια ψήφο στο Υπουργικό Συμβούλιο και απορρίπτει βασικά την αναλογική με τον πληθυσμό ψήφο. Αυτό είναι αυτονόητο διότι με το αναλογικό σύστημα η φωνή της Κύπρου, λόγω του μικρού μεγέθους του πληθυσμού της, θα χαθεί.

Η άποψη αυτή υποστηρίζεται σθεναρά από όλες της δημογραφικές ομάδες.

Συγκριτικά με το σύνολο του πληθυσμού των κρατών μελών της ΕΕ η θέση της Κύπρου για μια ψήφο στο Υπουργικό Συμβούλιο για κάθε κράτος μέλος είναι αρκετά πιο ισχυρή.



Η άποψη για επέκταση της περιόδου θητείας του Προέδρου της Ευρωπαϊκής Ένωσης δεν βρίσκει σύμφωνους του περισσότερους Κυπρίους. Η πλειοψηφία πιστεύει ότι κάθε χώρα πρέπει να αναλαμβάνει εκ περιτροπής την Προεδρία της ΕΕ για έξι μήνες όπως ακριβώς γίνεται μέχρι σήμερα. Διαχρονικά η άποψη αυτή ισχυροποιείται με το ποσοστό που την υποστηρίζει να αυξάνεται από 41% που ήταν προηγουμένως σε 47%.



Συγκριτικά με το σύνολο του πληθυσμού των κρατών μελών της ΕΕ η διατήρηση της εξάμηνης εκ περιτροπής προεδρίας υποστηρίζεται πολύ πιο έντονα από τους Κύπριους πολίτες.

Άποψη για την Προεδρία της ΕΕ			
	Κύπρος (%)	NKM-10 (%)	ΕΕ-25 (%)
Διατήρηση της εξάμηνης Προεδρίας	47	35	32
Επέκταση της περιόδου Προεδρίας	40	45	49
Δεν γνωρίζω (αυθόρμητα)	13	20	19

Προδιαγραφές δείγματος

Μεταξύ της 20ης Φεβρουαρίου και της 17ης Μαρτίου του 2004, η εταιρεία ερευνών Gallup Organization Hungary διεξήγαγε το Ευρωβαρόμετρο 2004.1 των υποψηφίων χωρών, για λογαριασμό της Ευρωπαϊκής Επιτροπής, της Γενικής Διεύθυνσης Τύπου και Επικοινωνίας.

Το Ευρωβαρόμετρο 2004.1 των υποψηφίων χωρών καλύπτει πολίτες κάθε χώρας που υπέβαλε αίτηση για ένταξη στην Ευρωπαϊκή Ένωση ηλικίας 15 χρονών και άνω, με εξαίρεση την Εσθονία, τη Λετονία και την Κύπρο. Στην Εσθονία και τη Λετονία, η έρευνα κάλυψε τους μόνιμους κατοίκους ηλικίας 15 και άνω. Στην Κύπρο, η έρευνα κάλυψε μόνο τις περιοχές ελεγχόμενες από την Κυπριακή Δημοκρατία. Η επιλογή του δείγματος σε όλες τις υποψηφίες χώρες βασίζεται στην τυχαία πολυσταδιακή δειγματοληψία. Σε κάθε χώρα, επιλέχθηκε τυχαία ένας αριθμός δειγματοληπτικών σημείων με πιθανότητα επιλογής ανάλογα με το μέγεθος του πληθυσμού (για μια συνολική κάλυψη της χώρας) και την πυκνότητα του πληθυσμού.

Για τον σκοπό αυτό, τα σημεία επιλέχθηκαν συστηματικά από κάθε μια από τις "διοικητικές περιφερειακές μονάδες", μετά από στρωματοποίηση κατά μονάδα και είδος της περιοχής. Με τον τρόπο αυτό τα δειγματοληπτικά σημεία είναι αντιπροσωπευτικά του συνόλου της περιοχής των χωρών υποψηφίων σύμφωνα με το NUTS 2 της EUROSTAT (ή το αντίστοιχο). Εάν δεν υπήρχαν τέτοιες περιοχές χρησιμοποιήθηκαν NUTS 3 ή ισοδύναμες περιοχές για τη δειγματοληψία και σύμφωνα με τη κατανομή πληθυσμού των αντίστοιχων υπηκοοτήτων από απόψεως μητροπολιτικών, αστικών και αγροτικών περιοχών. Σε κάθε ένα από τα επιλεγμένα δειγματοληπτικά σημεία, μια αρχική διεύθυνση επιλέχθηκε τυχαία. Οι περαιτέρω διευθύνσεις επιλέχθηκαν ως κάθε Ν^η διεύθυνση, μέσω τυποποιημένων τυχαίων διαδικασιών διαδρομών, αρχόμενες από την αρχική διεύθυνση. Σε κάθε νοικοκυριό, ο ερωτώμενος επιλέχθηκε τυχαία. Όλες οι συνεντεύξεις ήταν προσωπικές και πραγματοποιήθηκαν στο τόπο κατοικίας των ατόμων που επιλέχθηκαν στο δείγμα στην κατάλληλη εθνική γλώσσα. Στις χώρες με σημαντικές μειονότητες οι ερωτώμενοι είχαν την ευκαιρία να απαντήσουν στη μητρική τους γλώσσα (στην Εσθονία, τη Λετονία και τη Λιθουανία στα Ρωσικά, και στη Ρουμανία στα Ουγγρικά).

Χώρες	Ιδρύματα	Αριθμός συνεντεύξεων	Ημερομηνίες επιτόπιας έρευνας	Πληθυσμός (Χ 000)
Βουλγαρία	VITOSHA RESEARCH	1000	25-Φεβρουάριος – 14 Μαρτίου	7.891
(Δημοκρατία) Κύπρος	CYMAR MARKET RESEARCH LTD.	500	24-Φεβρουαρίου - 9 Μαρτίου	689
Τσεχία	THE GALLUP ORGANIZATION, CZECH REPUBLIC/CVVM	1000	21-Φεβρουάριος – 11 Μαρτίου	10.226
Εσθονία	SAAB POLL	1004	21-Φεβρουαρίου – 3 Μαρτίου	1.360
Ουγγαρία	THE GALLUP ORGANIZATION, HUNGARY	1012	24-Φεβρουαρίου – 14 Μαρτίου	10.195
Λετονία	LATVIAN FACTS TLD.	1006	27-Φεβρουαρίου- 11 Μαρτίου	2.345
Λιθουανία	BALTIC SURVEYS	1016	20-Φεβρουάριος – 4 Μαρτίου	3.475
Μάλτα	MISCO	500	23-Φεβρουαρίου – 12 Μαρτίου	386
Πολωνία	THE GALLUP ORGANIZATION, POLAND	1000	21-Φεβρουαρίου – 7 Μαρτίου	38.632
Ρουμανία	THE GALLUP ORGANIZATION, ROMANIA	1019	20-Φεβρουαρίου – 8 Μαρτίου	22.435
Σλοβακία	FOCUS CENTER FOR SOCIAL AND MARKET ANALYSIS	1053	25-Φεβρουάριος – 10 Μαρτίου	5.331
Σλοβενία	CATI D.O.O.	1014	24-Φεβρουάριος – 17 Μαρτίου	1.980
Τουρκία	KONSENSUS RESEARCH & CONSULTANCY	1000	21-Φεβρουαρίου – 11 Μαρτίου	67.803
Συνολικός αριθμός συνεντεύξεων		12124		172.748

Για κάθε χώρα έγινε σύγκριση της δομής του δείγματος και του πραγματικού πληθυσμού. Η δομή του πραγματικού πληθυσμού προήλθε από τα στοιχεία πληθυσμού των εθνικών στατιστικών. Για όλες τις υποψηφίες χώρες έγινε στάθμιση των αποτελεσμάτων με τη χρήση συντελεστών για οριακή και μεσοκυττάρια στάθμιση, βασισμένη στη δομή του πραγματικού πληθυσμού. Για το λόγο αυτό, σε όλες τις χώρες, το φύλο, η ηλικία, η NUTS 2 περιοχή, το μέγεθος της οικιστικής περιοχής, το μέγεθος του νοικοκυριού, και το επίπεδο μόρφωσης χρησιμοποιήθηκαν κατά την διαδικασία στάθμισης. Για τη διεθνή στάθμιση (δηλ. μέσοι όροι CC- 13, AC-10, CC-3), η Gallup εφαρμόζει τα επίσημα στοιχεία πληθυσμού όπως δίδονται από τις εθνικές στατιστικές. Οι αριθμοί συνολικών πληθυσμών για τη διαδικασία μετά τη στάθμιση παρατίθενται πιο πάνω.

Τα αποτελέσματα των μελετών ευρωβαρομέτρων των υποψηφίων χωρών παρουσιάζονται υπό μορφή πινάκων, αρχείων δεδομένων και αναλύσεων. Για κάθε ερώτηση δίνεται πίνακας των αποτελεσμάτων με το πλήρες κείμενο της ερώτησης στα Αγγλικά. Τα αποτελέσματα εκφράζονται ως ποσοστό επί του συνόλου. Τα αποτελέσματα των ερευνών του Ευρωβαρόμετρου αναλύονται και παρέχονται μέσω της Γενικής Διεύθυνσης Τύπου και Επικοινωνίας, Έρευνες Κοινής Γνώμης της Ευρωπαϊκής Επιτροπής, Γραφείο: Brey 7/41, B-1049 Βρυξέλλες. Τα αποτελέσματα δημοσιεύονται στον κεντρικό υπολογιστή Διαδικτύου της Ευρωπαϊκής Επιτροπής: http://europa.eu.int/comm/public_opinion/. Όλα τα αρχεία δεδομένων αποθηκεύεται στο "Zentral Archiv" (Universitat Koln, Bachemer Strasse, 40, D- 50869 Koln-Lindenthal), και διαθέτονται μέσω της Βάσης Δεδομένων CESSDA <http://www.nsd.uib.no/cessda/europe.html>. Είναι στη διάθεση όλων των μελών ιδρυμάτων της Ευρωπαϊκής Κοινοπραξίας για Πολιτική Έρευνα (Essex), της Διαπανεπιστημιακής Κοινοπραξίας για Πολιτική και Κοινωνική Έρευνα (Michigan) και όλων όσων ενδιαφέρονται για έρευνα κοινωνικών επιστημών.

Οι αναγνώστες υπενθυμίζονται ότι τα αποτελέσματα ερευνών είναι **εκτιμήσεις**, η ακρίβεια των οποίων, ceteris paribus, βασίζεται στο μέγεθος του δείγματος και στο παρατηρούμενο ποσοστό. Με δείγματα περίπου 1000 συνεντεύξεων, τα πραγματικά ποσοστά ποικίλλουν μέσα στα ακόλουθα όρια εμπιστοσύνης (τα διαστήματα εμπιστοσύνης για δείγμα N=500 είναι μεγαλύτερα):


Παρατηρούμενα ποσοστά:	10% ή 90%	20% ή 80%	30% ή 70%	40% ή 60%	50%
Διαστήματα εμπιστοσύνης:	± 1,9%	± 2,5%	± 2,7%	± 3,0%	± 3,2%

ΕΥΡΩΒΑΡΟΜΕΤΡΟ - Άνοιξη 2004
(Στις παρενθέσεις: Αλλαγές από Φθινόπωρο 2003)

	Συμμετοχή καλό πράγμα 1		Όφελος από συμμετοχή 2		Εμπιστοσύνη στην Ευρωπαϊκή Ένωση 3		Εμπιστοσύνη στην Ευρωπαϊκή Επιτροπή 4		Υποστήριξη για το ευρώ 5		Υποστήριξη για τη διεύρυνση 6		Υποστήριξη για μια κοινή εξωτερική πολιτική 7		Υποστήριξη για μια κοινή πολιτική άμυνας και ασφάλειας 8		Υποστήριξη για ένα Σύνταγμα ΕΕ 9	
ΕΕ25	47	(-2)	48	(=)	41	(-1)	48	(+1)	60	(=)	46	(-4)	66	(+2)	74	(+3)	63	(=)
BE	57	(+1)	58	(+1)	49	(+4)	63	(+8)	83	(+2)	38	(-5)	71	(-2)	77	(-3)	72	(+4)
DK	54	(-3)	64	(-3)	41	(+1)	47	(+2)	50	(-2)	59	(-4)	50	(-6)	61	(+1)	37	(-9)
DE	45	(-1)	39	(+2)	35	(=)	39	(-1)	58	(-2)	28	(-10)	74	(+2)	80	(+4)	68	(+5)
EL	71	(+9)	82	(+7)	68	(+3)	63	(+3)	64	(=)	66	(+1)	78	(+3)	80	(+5)	66	(-8)
ES	64	(+2)	69	(+3)	58	(+1)	53	(-2)	74	(+4)	59	(-3)	69	(+3)	74	(=)	70	(+5)
FR	43	(-1)	46	(-2)	42	(+5)	52	(+2)	68	(=)	37	(+3)	66	(+2)	75	(+4)	62	(+2)
IE	71	(-2)	80	(-2)	56	(+3)	61	(=)	83	(+4)	60	(+1)	66	(+5)	60	(+7)	59	(+6)
IT	54	(-4)	49	(=)	54	(-3)	63	(+3)	69	(-1)	55	(-6)	77	(+1)	83	(+2)	78	(+4)
LU	75	(-2)	69	(=)	53	(+1)	66	(+5)	88	(+5)	37	(-8)	77	(-1)	83	(=)	75	(+9)
NL	64	(+2)	55	(+1)	39	(+1)	54	(+2)	58	(-4)	44	(-6)	69	(-2)	77	(+2)	70	(+3)
AT	30	(-5)	38	(-2)	31	(-5)	37	(-5)	68	(+1)	34	(-7)	62	(-3)	57	(-7)	60	(-4)
PT	55	(=)	66	(+1)	60	(-1)	56	(=)	67	(-2)	52	(=)	62	(-3)	68	(=)	57	(+2)
FI	46	(+7)	46	(+6)	40	(+7)	59	(+8)	73	(+3)	48	(-5)	55	(+3)	57	(+6)	52	(+3)
SE	37	(-3)	27	(-4)	29	(+1)	48	(+4)	45	(+4)	54	(=)	49	(+1)	55	(+6)	53	(-10)
UK	29	(+1)	30	(=)	19	(-1)	26	(=)	26	(+3)	31	(-7)	39	(+4)	52	(+4)	42	(-6)
ΕΕ15	48	(=)	47	(+1)	41	(=)	47	(+1)	60	(+1)	42	(-5)	65	(+1)	72	(+2)	63	(+1)
CZ	41	(-3)	46	(-3)	42	(-1)	35	(=)	56	(=)	63	(-1)	57	(=)	78	(-1)	48	(-9)
EE	31	(-7)	41	(-4)	39	(+1)	44	(+7)	46	(=)	58	(+2)	62	(+1)	77	(+1)	54	(-10)
CY	42	(-17)	56	(-15)	57	(-8)	49	(-5)	65	(+7)	80	(+5)	81	(=)	91	(+4)	69	(-4)
LV	33	(-13)	49	(-9)	39	(-6)	32	(-11)	55	(+3)	67	(-2)	67	(-1)	77	(-3)	57	(-16)
LT	52	(-3)	57	(-6)	50	(+3)	45	(+8)	63	(+7)	67	(+5)	61	(-1)	70	(-5)	52	(-5)
HU	45	(-11)	58	(-4)	54	(-2)	58	(+3)	63	(+2)	74	(+7)	70	(+7)	82	(+3)	75	(+13)
MT	50	(-5)	57	(-3)	50	(-3)	50	(-2)	46	(-2)	68	(=)	50	(+5)	54	(+3)	59	(-3)
PL	42	(-10)	50	(-6)	33	(-7)	49	(+2)	59	(+3)	72	(-2)	70	(+4)	79	(+6)	65	(-11)
SK	46	(-12)	57	(-8)	47	(-4)	54	(+1)	68	(-3)	80	(+1)	74	(-2)	82	(-1)	65	(-5)
SI	40	(-10)	64	(-8)	47	(+2)	52	(+8)	82	(+1)	79	(+1)	76	(+2)	78	(+2)	68	(=)
NKM10	43	(-9)	52	(-5)	40	(-4)	48	(+2)	60	(+2)	71	(=)	68	(+3)	79	(+3)	63	(-7)

1. **Συμμετοχή καλό πράγμα:**
Γενικά μιλώντας, νομίζετε ότι το να είναι η (χώρα) μέλος της Ευρωπαϊκής Ένωσης (NK10:θα είναι – προηγουμένως θα ήταν)...;
(Ένα καλό πράγμα / Ένα κακό πράγμα / Ούτε καλό ούτε κακό)
[% Ένα καλό πράγμα]
2. **Όφελος από συμμετοχή:**
Λαμβάνοντας όλα υπόψη, θα λέγατε ότι η (χώρα) (NK10: θα ωφεληθεί – προηγουμένως θα μπορούσε να ωφεληθεί) ή όχι με το να είναι μέλος της Ευρωπαϊκής Ένωσης
[% Θα ωφεληθεί]
3. **Εμπιστοσύνη στην Ευρωπαϊκή Ένωση:**
Θα ήθελα να σας υποβάλω μια ερώτηση σχετικά με το πόση εμπιστοσύνη έχετε σε διαφόρους θεσμούς. Για τον κάθε ένα από τους ακόλουθους θεσμούς, πείτε μου σας παρακαλώ εάν τείνετε να τον εμπιστευέστε ή τείνετε να μην τον εμπιστευέστε. – Την Ευρωπαϊκή Ένωση
[% Τείνω να εμπιστεύομαι]
4. **Εμπιστοσύνη στην Ευρωπαϊκή Επιτροπή:**
Και για το κάθε ένα [ακόλουθους Ευρωπαϊκούς θεσμούς], πείτε μου σας παρακαλώ κατά πόσο τείνετε να τον εμπιστευέστε ή τείνετε να μην το εμπιστευέστε; - Την Ευρωπαϊκή Επιτροπή
[% Τείνω να εμπιστεύομαι]
5. **Υποστήριξη για το ευρώ:**
Ποια είναι η γνώμη σας για κάθε μια από τις ακόλουθες δηλώσεις; Σας παρακαλώ πείτε μου για την κάθε δήλωση κατά πόσο είστε υπέρ ή ενάντια;
« Μία Ευρωπαϊκή Νομισματική Ένωση με ένα κοινό νόμισμα, το Ευρώ »
[% Υπέρ]
6. **Υποστήριξη για τη διεύρυνση:**
Ποια είναι η γνώμη σας για κάθε μια από τις ακόλουθες δηλώσεις; Σας παρακαλώ πείτε μου για την κάθε δήλωση κατά πόσο είστε υπέρ ή ενάντια;
« Τη διεύρυνση της Ευρωπαϊκής Ένωσης για να συμπεριλάβει 10 νέες χώρες αυτό το Μάη »
[% Υπέρ]
(Προηγουμένως « Τη διεύρυνση της Ευρωπαϊκής Ένωσης για να συμπεριλάβει νέες χώρες »)
7. **Υποστήριξη για μια κοινή εξωτερική πολιτική:**
Ποια είναι η γνώμη σας για κάθε μια από τις ακόλουθες δηλώσεις; Σας παρακαλώ πείτε μου για την κάθε δήλωση κατά πόσο είστε υπέρ ή ενάντια;
« Μια κοινή εξωτερική πολιτική μεταξύ των χωρών μελών της Ευρωπαϊκής Ένωσης, έναντι άλλων χωρών »
[% For]
8. **Υποστήριξη για μια κοινή πολιτική άμυνας και ασφάλειας:**
Ποια είναι η γνώμη σας για κάθε μια από τις ακόλουθες δηλώσεις; Σας παρακαλώ πείτε μου για την κάθε δήλωση κατά πόσο είστε υπέρ ή ενάντια;
« Μια κοινή πολιτική άμυνας και ασφάλειας μεταξύ όλων των κρατών μελών της Ευρωπαϊκής Ένωσης »
[% For]
9. **Υποστήριξη για Σύνταγμα ΕΕ:**
Ποια είναι η γνώμη σας για κάθε μια από τις ακόλουθες δηλώσεις; Σας παρακαλώ πείτε μου για την κάθε δήλωση κατά πόσο είστε υπέρ ή ενάντια;
« Ένα σύνταγμα για την Ευρωπαϊκή Ένωση »
[% Υπέρ]
(Προηγουμένως «Νομίζετε ότι η Ευρωπαϊκή Ένωση πρέπει ή δεν πρέπει να έχει ένα σύνταγμα »; [% Πρέπει])

Ερωτηματολόγιο



CCEB - 2004.1 Questionnaire
DG PRESS AND COMMUNICATION
DG EMPLOYMENT

ΣΗΜΕΙΟ ΔΕΙΓΜΑΤΟΛΗΨΙΑΣ

ΚΩΔΙΚΟΣ ΕΡΕΥΝΗΤΗ

Βεβαιώνω ότι η παρούσα συνέντευξη έγινε βάση των οδηγιών της CYMAR/GALLUP και της ΣΕΔΕΑΚ

ΟΝΟΜΑ ΕΡΕΥΝΗΤΗ/ΤΡΙΑΣ.....Υπογραφή.....

Ελέγχθηκε από:.....Ημερ.....

Περιοχή:

Λευκωσία		Λεμεσός		Λάρνακα		Αμ/στος	Πάφος	
Αστική	Αγροτική	Αστική	Αγροτική	Αστική	Αγροτική	Αγροτική	Αστική	Αγροτική
1	2	3	4	5	6	7	8	9

Αριθμός
ερωτώμενου:

Κωδικός χώρας:

Ημερομηνία
συνέντευξης:

Μήνας:

Ημερομηνία:

Διάρκεια συνέντευξης
(Σε λεπτά)

ΦΙΛΤΡΟ 1: Ποια είναι η υπηκοότητά σας; → ΣΗΜΕΙΩΣΤΕ:.....

ΕΑΝ ΔΕΝ ΕΧΕΙ ΤΗΝ ΚΥΠΡΙΑΚΗ ΥΠΗΚΟΟΤΗΤΑ ΚΛΕΙΣΤΕ ΤΗΝ ΣΥΝΕΝΤΕΥΞΗ!

Γεια σας, είμαι ο/η...../από την Εταιρεία Ερευνών Cymar Market Research Ltd. Θα ήθελα να σας παρακαλέσω να συμμετέχετε σε μια έρευνα, η οποία γίνεται στις 13 χώρες οι οποίες έχουν υποβάλει αίτηση για ένταξη στην Ευρωπαϊκή Ένωση, η οποία έχει ανατεθεί από την Ευρωπαϊκή Επιτροπή. Στο ερωτηματολόγιο θα ασχοληθούμε με τρία διαφορετικά θέματα. Θα αρχίσουμε με μερικές ερωτήσεις για τις απόψεις των ανθρώπων για την επικείμενη ένταξη στην Ευρωπαϊκή Ένωση, μετά θα έχουμε μερικές ερωτήσεις σχετικές με την υγεία και τέλος θα κλείσουμε με μερικές ερωτήσεις για τους κανόνες χρήσης του Διαδικτύου από τα παιδιά.

Σας παρακαλώ βοηθήστε μας με τις απαντήσεις σας. Το ερωτηματολόγιο είναι ανώνυμο και οι απαντήσεις σας θα χρησιμοποιηθούν για τη δημιουργία στατιστικών δεδομένων για τη χώρα μας. Εάν δεν θέλετε να απαντήσετε σε κάποια ερώτηση μπορείτε να το κάνετε.

Ερ.2 Όταν βρίσκεστε με φίλους, θα λέγατε ότι συζητάτε πολιτικά θέματα: ΔΙΑΒΑΣΤΕ:

Συχνά	1
Μερικές φορές	2
Ποτέ	3
Δεν ξέρω/ Δεν έχω γνώμη (αυθόρμητα)	9
Άρνηση (αυθόρμητα)	X

Ερ.3 Όταν έχετε μια ισχυρή άποψη, πείθετε φίλους, συγγενείς ή συναδέλφους να συμμεριστούν τις απόψεις σας; Αυτό συμβαίνει...; ΔΙΑΒΑΣΤΕ:

Συχνά	1
Από καιρό σε καιρό	2
Σπάνια	3
Ποτέ	4
Δεν ξέρω/ Δεν έχω γνώμη (αυθόρμητα)	9
Άρνηση (αυθόρμητα)	X

Ερ.4 Τι αναμένετε για τους επόμενους δώδεκα μήνες: Οι επόμενοι δώδεκα μήνες θα είναι καλύτεροι, χειρότεροι ή το ίδιο όσον αφορά...; ΔΙΑΒΑΣΤΕ:

ΔΙΑΒΑΣΤΕ	Καλύτερο	Χειρότερο	Ίδιο	Δεν ξέρω/ Δεν έχω γνώμη	Άρνηση
1. Τη ζωή σας γενικά	3	2	1	9	X
2. Την οικονομική κατάσταση της Κύπρου	3	2	1	9	X
3. Την οικονομική κατάσταση του νοικοκυριού σας	3	2	1	9	X
4. Τις συνθήκες εργοδότησης στην Κύπρο	3	2	1	9	X
5. Τις προσωπικές σας συνθήκες εργοδότησης	3	2	1	9	X

Ερ.5 Εάν συγκρίνετε τη δική σας τωρινή κατάσταση με αυτήν πριν πέντε χρόνια, θα λέγατε ότι, έχει βελτιωθεί, παρέμεινε σχεδόν η ίδια ή έχει χειροτερέψει;

Έχει βελτιωθεί	1
Παρέμεινε σχεδόν η ίδια	2
Έχει χειροτερέψει	3
Δεν ξέρω/ Δεν έχω γνώμη (αυθόρμητα)	9
Άρνηση (αυθόρμητα)	X

Ερ.6 Μέσα στα επόμενα πέντε χρόνια, αναμένετε ότι η προσωπική σας κατάσταση θα βελτιωθεί, θα παραμείνει σχεδόν η ίδια ή θα χειροτερέψει;

Θα βελτιωθεί	1
Θα παραμείνει σχεδόν η ίδια	2
Θα χειροτερέψει	3
Δεν ξέρω/ Δεν έχω γνώμη (αυθόρμητα)	9
Άρνηση (αυθόρμητα)	X

Ερ.7 Θα ήθελα να σας υποβάλω μια ερώτηση σχετικά με το πόση εμπιστοσύνη έχετε σε διάφορους θεσμούς. Για τον κάθε ένα από τους ακόλουθους θεσμούς, πείτε μου σας παρακαλώ εάν τείνετε να τον εμπιστευέστε ή τείνετε να μην τον εμπιστευέστε; ΔΙΑΒΑΣΤΕ:

	Τείνω να εμπιστευόμαι	Τείνω να μην εμπιστευόμαι	Δεν ξέρω/ Δεν έχω γνώμη	Άρνηση
1. Τον τύπο	1	2	9	X
2. Το ραδιόφωνο	1	2	9	X
3. Την τηλεόραση	1	2	9	X
4. Τη δικαιοσύνη (το δικαστικό σύστημα της Κύπρου)	1	2	9	X
5. Την αστυνομία	1	2	9	X
6. Την Εθνική Φρουρά	1	2	9	X
7. Τα θρησκευτικά Ιδρύματα	1	2	9	X
8. Τις συνδικαλιστικές οργανώσεις	1	2	9	X
9. Τα πολιτικά κόμματα	1	2	9	X
10. Τις μεγάλες εταιρείες	1	2	9	X
11. Την Κυπριακή Κυβέρνηση	1	2	9	X
12. Την Κυπριακή Βουλή των Αντιπροσώπων	1	2	9	X
13. Την Ευρωπαϊκή Ένωση	1	2	9	X
14. Τα Ηνωμένα Έθνη	1	2	9	X
15. Τους φιλανθρωπικούς ή εθελοντικούς οργανισμούς	1	2	9	X

ΑΣ ΣΥΝΕΧΙΣΟΥΜΕ ΜΕ ΜΕΡΙΚΕΣ ΕΡΩΤΗΣΕΙΣ ΓΙΑ ΤΗΝ ΕΥΡΩΠΑΙΚΗ ΕΝΩΣΗ

Ερ.8 Γενικά μιλώντας, νομίζετε ότι το να είναι η Κύπρος μέλος της Ευρωπαϊκής Ένωσης θα είναι...; ΔΙΑΒΑΣΤΕ:

Ένα καλό πράγμα	1
Ένα κακό πράγμα	2
Ούτε καλό ούτε κακό	3
Δεν ξέρω/ Δεν έχω γνώμη (αυθόρμητα)	9
Άρνηση (αυθόρμητα)	X

Ερ.9 Λαμβάνοντας όλα υπόψη, θα λέγατε ότι η Κύπρος θα ωφεληθεί ή όχι με το να είναι μέλος της Ευρωπαϊκής Ένωσης;

Ναι, θα ωφεληθεί	1
Όχι, δεν θα ωφεληθεί	2
Δεν ξέρω/ Δεν έχω γνώμη (αυθόρμητα)	9
Άρνηση (αυθόρμητα)	X

Ερ.10 Και, γενικά, έχετε μια πολύ θετική, αρκετά θετική, ουδέτερη, αρκετά αρνητική ή πολύ αρνητική εικόνα/ γνώμη για την Ευρωπαϊκή Ένωση;

Πολύ θετική	5
Αρκετά θετική	4
Ουδέτερη	3
Αρκετά αρνητική	2
Πολύ αρνητική	1
Δεν ξέρω/ Δεν έχω γνώμη (αυθόρμητα)	9
Άρνηση (αυθόρμητα)	X

Ερ.11 Τι σημαίνει για σας προσωπικά η Ευρωπαϊκή Ένωση;

ΚΑΡΤΑ ΕΡ.11Α ΚΑΙ ΕΡ.11Β (ΔΕΙΞΤΕ ΚΑΡΤΑ-ΔΙΑΒΑΣΤΕ –ΠΙΘΑΝΕΣ ΠΟΛΛΑΠΛΕΣ ΑΠΑΝΤΗΣΕΙΣ – ΑΛΛΑΖΕΤΕ ΤΗΝ ΣΕΙΡΑ ΞΕΚΙΝΩΝΤΑΣ ΑΠΟ ΠΑΝΩ ΠΡΟΣ ΤΑ ΚΑΤΩ ΚΑΙ ΑΠΟ ΚΑΤΩ ΠΡΟΣ ΤΑ ΠΑΝΩ)

ΚΑΡΤΑ 11Α /ΚΑΡΤΑ 11Β	Ανέφερε	Δεν ανέφερε	Δεν ξέρω/ χωρίς γνώμη	Άρνηση
01. Ειρήνη	1	2	9	X
02. Οικονομική ευημερία	1	2		
03. Δημοκρατία	1	2		
04. Κοινωνική προστασία	1	2		
05. Ελευθερία να ταξιδεύεις, να σπουδάξεις και να εργάζεσαι οπουδήποτε στην Ευρωπαϊκή Ένωση	1	2		
06. Ποικιλία κουλτούρων	1	2		
07. Δυνατότερη φωνή στην υφήλιο	1	2		
08. Ευρώ	1	2		
09. Ανεργία	1	2		
10. Γραφειοκρατία	1	2		
11. Σπατάλη λεφτών	1	2		
12. Απώλεια της πολιτιστικής μας ταυτότητας	1	2		
13. Περισσότερη εγκληματικότητα	1	2		
14. Ανεπαρκής έλεγχος των εξωτερικών συνόρων	1	2		
15. Άλλα (αυθόρμητα)	1	2		

Ερ.12 Σας παρακαλώ πείτε μου για την κάθε δήλωση εάν τείνετε να συμφωνείτε ή τείνετε να

διαφωνείτε; ΔΙΑΒΑΣΤΕ	Τείνω να συμφωνώ	Τείνων να διαφωνώ	ΔΓ	Άρνηση
1. Νοιώθω ότι θα είμαι πιο ασφαλής διότι η Κύπρος θα είναι μέλος της Ευρωπαϊκής Ένωσης	1	2	9	X
2. Νοιώθω ότι θα είμαστε οικονομικά πιο σταθεροί διότι η Κύπρος θα είναι μέλος της Ευρωπαϊκής Ένωσης	1	2	9	X
3. Νοιώθω ότι θα είμαστε πολιτικά πιο σταθεροί διότι η Κύπρος θα είναι μέλος της Ευρωπαϊκής Ένωσης	1	2	9	X
4. Η φωνή μου θα μετρά στην Ευρωπαϊκή Ένωση	1	2	9	X
5. Καταλαβαίνω πως λειτουργεί η Ευρωπαϊκή Ένωση	1	2	9	X
6. Η φωνή της Κύπρου θα μετρά στην Ευρωπαϊκή Ένωση	1	2	9	X
7. Η Κύπρος θα επηρεάζει περισσότερο μέσα στην Ευρωπαϊκή Ένωση στο μέλλον	1	2	9	X
8. Οι μεγαλύτερες χώρες έχουν την περισσότερη δύναμη μέσα στην Ευρωπαϊκή Ένωση	1	2	9	X

Ερ.13α Κατά τη γνώμη σας ποια είναι η παρούσα ταχύτητα της οικοδόμησης της Ευρώπης; Σας παρακαλώ κοιτάξτε αυτούς τους αριθμούς (ΔΕΙΞΤΕ ΚΑΡΤΑ ΜΕ ΚΛΙΜΑΚΑ). Ο αριθμός 1 σημαίνει ότι είναι στάσιμη και το 7 ότι τρέχει όσο πιο γρήγορα γίνεται. Διαλέξτε τον αριθμό ο οποίος ταιριάζει καλύτερα με την γνώμη σας για την παρούσα ταχύτητα της οικοδόμησης της Ευρώπης.

Στάσιμη						Τρέχει όσο πιο γρήγορα γίνεται	Δεν γνωρ. (Αυθόρμη)	Άρνηση (Αυθόρμη)
1	2	3	4	5	6	7	9	X

Ερ.13β Και ποιος αριθμός ταιριάζει καλύτερα στη ταχύτητα που θα θέλατε εσείς; (ΔΕΙΞΤΕ ΤΗΝ ΙΔΙΑ ΚΑΡΤΑ)

Στάσιμη						Τρέχει όσο πιο γρήγορα γίνεται	Δεν γνωρ. (Αυθόρμη)	Άρνηση (Αυθόρμη)
1	2	3	4	5	6	7	9	X

Ερ.14α Κατά τη γνώμη σας, μετά από μια περίοδο πέντε χρόνων, η Ευρωπαϊκή Ένωση, θα διαδραματίζει ένα σημαντικότερο, ένα λιγότερο σημαντικό ή τον ίδιο ρόλο στην καθημερινή σας ζωή;

Ερ.14β Και μετά από μια περίοδο πέντε χρόνων θα θέλατε η Ευρωπαϊκή Ένωση να διαδραματίζει ένα σημαντικότερο, ένα λιγότερο σημαντικό ή τον ίδιο ρόλο στην καθημερινή σας ζωή;

	Ερ.14α	Ερ.14β
Σημαντικότερο	1	1
Λιγότερο σημαντικό	2	2
Τον ίδιο	3	3
Δεν ξέρω/ δεν έχω γνώμη (αυθόρμητα)	9	9
Άρνηση (αυθόρμητα)	X	X

Ερ.15 Μερικά άτομα ίσως να έχουν φόβους για τη δημιουργία της Ευρώπης, της Ευρωπαϊκής Ένωσης. Εδώ είναι ένας κατάλογος από πράγματα, τα οποία ορισμένα άτομα είπαν ότι φοβούνται. Σας παρακαλώ πείτε μου, εάν το κάθε ένα από αυτά σας φοβίζει αυτή τη στιγμή

εσάς προσωπικά; ΔΙΑΒΑΣΤΕ:

	Με φοβίζει τώρα	Δεν με φοβίζει τώρα	Δεν ξέρω/ Δεν έχω γνώμη	Άρνηση
1. Η απώλεια δύναμης για τα μικρότερα κράτη μέλη	1	2	9	X
2. Η αύξηση της διακίνησης των ναρκωτικών και του διεθνούς οργανωμένου εγκλήματος	1	2	9	X
3. Η συνεχόμενη μείωση της χρήσης της μητρικής μας γλώσσας	1	2	9	X
4. Η Κύπρος θα πληρώνει όλο και περισσότερα στην Ευρωπαϊκή Ένωση	1	2	9	X
5. Η απώλεια κοινωνικών παροχών	1	2	9	X
6. Η απώλεια της εθνικής ταυτότητας και κουλτούρας				
7. Οικονομική κρίση	1	2	9	X
8. Η μεταφορά εργασιών σε χώρες που έχουν χαμηλότερο κόστος παραγωγής	1	2	9	X
9. Περισσότερες δυσκολίες για τους Κύπριους γεωργοκτηνοτρόφους	1	2	9	X
10. Το τέλος της κυπριακής λίρας	1	2	9	X

Ερ.16 Χρησιμοποιώντας αυτή την κλίμακα από το 1 μέχρι το 10, όπου το ένα σημαίνει “καθόλου” και το δέκα σημαίνει “πολύ”, πόσο καλά αισθάνεστε ότι ξέρετε για την Ευρωπαϊκή Ένωση, τη πολιτική της, τους θεσμούς της; (ΔΕΙΞΤΕ ΚΑΡΤΑ ΜΕ ΚΛΙΜΑΚΑ)

Καθόλου									Πολύ	Δεν ξέρω/ Δεν έχω γνώμη	Άρνηση
1	2	3	4	5	6	7	8	9	10	0	X

Ερ.17 Πόσο καλά πληροφορημένος/ η νιώθετε για την διεύρυνση της Ευρωπαϊκής Ένωσης αυτό το Μάιο, ότι 10 νέες χώρες θα ενταχθούν στην Ευρωπαϊκή Ένωση; Νιώθετε....;

(ΔΕΙΞΤΕ ΚΑΡΤΑ – ΔΙΑΒΑΣΤΕ- ΜΙΑ ΑΠΑΝΤΗΣΗ ΜΟΝΟ)

Ερ.17β Πόσο καλά πληροφορημένος/ η νιώθετε για την διεύρυνση της Ευρωπαϊκής Ένωσης αυτό το Μάιο, ότι η Κύπρος θα ενταχθεί στην Ευρωπαϊκή Ένωση;

(ΔΕΙΞΤΕ ΚΑΡΤΑ – ΔΙΑΒΑΣΤΕ- ΜΙΑ ΑΠΑΝΤΗΣΗ ΜΟΝΟ)

	Ερ.17	Ερ.17β
Πολύ καλά πληροφορημένος/ η	4	4
Καλά πληροφορημένος/ η	3	3
Όχι και τόσο καλά πληροφορημένος/ η	2	2
Καθόλου πληροφορημένος/ η	1	1
Δεν ξέρω/ Δεν έχω γνώμη (αυθόρμητα)	9	9
Άρνηση (αυθόρμητα)	X	X

Ερ.19 Όταν ψάχνετε για πληροφορίες για την Ευρωπαϊκή Ένωση, τις πολιτικές της και τους θεσμούς της ποies από τις ακόλουθες πηγές χρησιμοποιείτε; Ποia άλλη;

(ΔΕΙΞΤΕ ΚΑΡΤΑ-ΔΙΑΒΑΣΤΕ-ΠΙΘΑΝΕΣ ΠΟΛΛΑΠΛΕΣ ΑΠΑΝΤΗΣΕΙΣ)

	Ανέφερε	Δεν ανέφερε	Δεν ξέρω/ χωρίς γνώμη	Άρνηση
01. Συναντήσεις	1	2	9	X
02. Συζητήσεις με συγγενείς, φίλους, συναδέλφους	1	2		
03. Ημερήσιες εφημερίδες	1	2		
04. Άλλες εφημερίδες, περιοδικά	1	2		
05. Τηλεόραση	1	2		
06. Ραδιόφωνο	1	2		
07. Διαδίκτυο	1	2		
08. Βιβλία μπροσούρες, ενημερωτικά φυλλάδια	1	2		
09. Ψηφιακό δίσκο (Σι-Ντι Ρομ)	1	2		
10. Γραφεία πληροφόρησης της Ευρωπαϊκής Ένωσης, Ευρωπαϊκά Κέντρα Πληροφόρησης, Ευρωπαϊκά Σημεία Πληροφόρησης, Ευρωπαϊκές βιβλιοθήκες κ.τ.λ	1	2		
11. Εθνικά ή περιφερειακά κυβερνητικά γραφεία πληροφόρησης	1	2		
12. Συντεχνίες ή επαγγελματικούς συνδέσμους	1	2		
13. Άλλες οργανώσεις (οργανώσεις καταναλωτών κτλ)	1	2		
14. Ένα μέλος του Ευρωπαϊκού Κοινοβουλίου	1	2		
15. Άλλους πολιτικούς	1	2		
16. Άλλα (ΑΥΘΟΡΜΗΤΑ)	1	2		
17. Ουδέποτε ψάχνω για τέτοιες πληροφορίες, δεν ενδιαφέρομαι (ΑΥΘΟΡΜΗΤΑ)	1	2		

Ερ.20. Γενικά μιλώντας, νομίζετε ότι τα Κυπριακά μέσα ενημέρωσης μιλούν πάρα πολύ, όσο πρέπει ή πάρα πολύ λίγο για την Ευρωπαϊκή Ένωση;

Πάρα πολύ	Όσο πρέπει	Πάρα πολύ λίγο	Δεν γνωρίζω (Αυθόρμητα)	Άρνηση (Αυθόρμητα)
1	2	3	9	X

Ερ.21. Και νομίζετε ότι τα Κυπριακά μέσα ενημέρωσης παρουσιάζουν την Ευρωπαϊκή Ένωση πάρα πολύ θετικά, αντικειμενικά ή πάρα πολύ αρνητικά;

Πάρα πολύ θετικά,	Αντικειμενικά	Πάρα πολύ αρνητικά	Δεν γνωρίζω (Αυθόρμητα)	Άρνηση (Αυθόρμητα)
1	2	3	9	X

Ερ.22. Έχετε ακούσει για...ΔΙΑΒΑΣΤΕ:

Ερ.23. Και για το κάθε ένα από αυτά, νομίζετε ότι παίζει ένα σημαντικό ρόλο ή όχι στη ζωή της Ευρωπαϊκής Ένωσης; (ΔΙΑΒΑΣΤΕ)

Ερ.24. Και για το κάθε ένα, πείτε μου σας παρακαλώ κατά πόσο τείνετε να το εμπιστευέστε ή τείνετε να μην το εμπιστευέστε; ΔΙΑΒΑΣΤΕ:

	Ερ.22				Ερ.23				Ερ.24			
	Άκουσα	Δεν άκουσα	Δεν γνωρίζω	Άρνηση	Παίζει σημαντικό ρόλο	Δεν παίζει σημαντικό ρόλο	Δεν γνωρίζω	Άρνηση	Τείνω να εμπιστευόμαι	Μην εμπιστευόμαι	Δεν γνωρίζω	Άρνηση
1. Το Ευρωπαϊκό Κοινοβούλιο	1	2	9	X	1	2	9	X	1	2	9	X
2. Την Ευρωπαϊκή Επιτροπή	1	2	9	X	1	2	9	X	1	2	9	X
3. Το Συμβούλιο Υπουργών της Ευρωπαϊκής Ένωσης	1	2	9	X	1	2	9	X	1	2	9	X
4. Το Ευρωπαϊκό δικαστήριο	1	2	9	X	1	2	9	X	1	2	9	X
5. Τον Ευρωπαϊκό Διαμεσολαβητή	1	2	9	X	1	2	9	X	1	2	9	X
6. Την Ευρωπαϊκή Κεντρική Τράπεζα	1	2	9	X	1	2	9	X	1	2	9	X
7. Το Ευρωπαϊκό Ελεγκτικό Συνέδριο	1	2	9	X	1	2	9	X	1	2	9	X
8. Την Επιτροπή Περιφερειών της Ευρωπαϊκής Ένωσης	1	2	9	X	1	2	9	X	1	2	9	X
9. Την Οικονομική και Κοινωνική Επιτροπή της Ευρωπαϊκής Ένωσης	1	2	9	X	1	2	9	X	1	2	9	X

Ερ.18 Για την κάθε μια από τις ακόλουθες δηλώσεις για την Ευρωπαϊκή Ένωση θα μπορούσατε να μου πείτε κατά πόσο νομίζετε ότι είναι αληθινή ή εσφαλμένη;

	Αληθινή	Εσφαλμένη	Δεν ξέρω/ Δεν έχω γνώμη	Άρνηση
1. Η Ευρωπαϊκή Ένωση στο παρόν στάδιο, αποτελείται από 12 κράτη μέλη	1	2	9	X
2. Η Ευρωπαϊκή Κοινότητα δημιουργήθηκε μετά το Πρώτο Παγκόσμιο πόλεμο, αρχές τις δεκαετίας του 1920.	1	2	9	X
3. Η σημαία της Ευρωπαϊκής Ένωσης είναι μπλε με κίτρινα αστέρια	1	2	9	X
4. Στην σημαία της Ευρωπαϊκής Ένωσης υπάρχει ένα αστέρι για την κάθε χώρα μέλος	1	2	9	X
5. Τα κεντρικά γραφεία της Ευρωπαϊκής Ένωσης είναι στο Στρασβούργο	1	2	9	X
6. Τα μέλη του Ευρωπαϊκού Κοινοβουλίου εκλέγονται απευθείας από τους πολίτες της Ευρωπαϊκής Ένωσης	1	2	9	X
7. Ο Πρόεδρος της Ευρωπαϊκής Ένωσης, εκλέγεται απευθείας από τους πολίτες της Ευρωπαϊκής Ένωσης	1	2	9	
8. Η Ευρωπαϊκή Ένωση έχει το δικό της Ύμνο	1	2	9	X
9. Κάθε χρόνο, υπάρχει μια Μέρα Ευρώπης σε όλες της χώρες της Ευρωπαϊκής Ένωσης	1	2	9	X
10. Οι επόμενες εκλογές του Ευρωπαϊκού Κοινοβουλίου θα γίνουν τον Ιούνιο του 2006	1	2	9	X

Ερ.27 Ποια νομίζετε ότι είναι τα δύο σημαντικότερα θέματα που αντιμετωπίζει η Κύπρος αυτή τη στιγμή; (ΔΕΙΞΤΕ ΚΑΡΤΑ - ΔΙΑΒΑΣΤΕ – ΔΕΙΧΘΕΙΤΕ ΜΕΧΡΙ ΔΥΟ ΑΠΑΝΤΗΣΕΙΣ)

	Ανέφερε	Δεν ανέφερε	Δεν ξέρω/ χωρίς γνώμη	Άρνηση
01. Εγκληματικότητα	1	2	9	X
02. Δημόσια συγκοινωνία	1	2		
03. Οικονομική κατάσταση	1	2		
04. Αύξηση των τιμών/ πληθωρισμός	1	2		
05. Φορολογία	1	2		
06. Ανεργία	1	2		
07. Τρομοκρατία	1	2		
08. Άμυνα/ Εξωτερικές σχέσεις	1	2		
09. Στέγαση	1	2		
10. Μετανάστευση στην Κύπρο	1	2		
11. Σύστημα ιατροφαρμακευτικής περίθαλψης	1	2		
12. Εκπαιδευτικό σύστημα	1	2		
13. Συντάξεις	1	2		
14. Προστασία του περιβάλλοντος	1	2		
15. Άλλα (αυθόρμητα)	1	2		

Ερ.28. Και για κάθε ένα από τα ακόλουθα θέματα στην Κύπρο, νομίζετε ότι η Ευρωπαϊκή Ένωση παίζει ένα θετικό ρόλο, ένα αρνητικό ρόλο ή ούτε θετικό ούτε-αρνητικό ρόλο;

(ΔΙΑΒΑΣΤΕ)	Θετικό ρόλο	Αρνητικό ρόλο	Ούτε θετικό- ούτε αρνητικό	ΔΓ / χωρίς γνώμη	Άρνηση
1. Καταπολέμηση της εγκληματικότητας	1	2	3	9	X
2. Δημόσια συγκοινωνία	1	2	3	9	X
3. Οικονομική κατάσταση	1	2	3	9	X
4. Αύξηση των τιμών/ πληθωρισμός	1	2	3	9	X
5. Φορολογία	1	2	3	9	X
6. Καταπολέμηση της ανεργία	1	2	3	9	X
7. Καταπολέμηση της τρομοκρατία	1	2	3	9	X
8. Άμυνα	1	2	3	9	X
9. Εξωτερικές υποθέσεις	1	2	3	9	X
10. Στέγαση	1	2	3	9	X
11. Μετανάστευση στην Κύπρο	1	2	3	9	X
12. Σύστημα ιατροφαρμακευτικής περίθαλψης	1	2	3	9	X
13. Εκπαιδευτικό σύστημα	1	2	3	9	X
14. Συντάξεις	1	2	3	9	X
15. Προστασία του περιβάλλοντος	1	2	3	9	X

Ερ.29 Ποια είναι η γνώμη σας για κάθε μια από τις ακόλουθες δηλώσεις; Σας παρακαλώ πείτε μου για την κάθε δήλωση κατά πόσο είστε υπέρ ή ενάντια.

R	ΔΙΑΒΑΣΤΕ ΕΚ ΠΕΡΙΤΡΟΠΗΣ-ΣΗΜΕΙΩΣΤΕ ΤΟ ΣΗΜΕΙΟ ΠΟΥ ΑΡΧΙΖΕΤΕ ΚΑΤΩ ΑΠΟ ΤΗ ΣΤΗΛΗ 'R'	Υπέρ	Ενάντια	Δεν γνωρίζω	Άρνηση
A	1 Μία Ευρωπαϊκή Νομισματική Ένωση με ένα κοινό νόμισμα το Ευρώ	1	2	9	X
B	2 Μια κοινή εξωτερική πολιτική μεταξύ των χωρών μελών της Ευρωπαϊκής Ένωσης, έναντι άλλων χωρών	1	2	9	X
C	3 Μια κοινή πολιτική άμυνας και ασφάλειας μεταξύ όλων των κρατών μελών της Ευρωπαϊκής Ένωσης	1	2	9	X
D	4 Την διεύρυνση της Ευρωπαϊκής Ένωσης για να συμπεριλάβει 10 νέες χώρες αυτό το Μάη	1	2	9	X
E	5 Περαιτέρω διεύρυνση της Ευρωπαϊκής Ένωσης για να συμπεριλάβει άλλες χώρες τα επόμενα χρόνια	1	2	9	X
F	6 Ένα σύνταγμα για την Ευρωπαϊκή Ένωση	1	2	9	X
G	7 Το γεγονός ότι η Ευρωπαϊκή Επιτροπή απαρτίζεται από επιτροπούς προερχόμενους από κάθε κράτος μέλος	1	2	9	X
H	8 Η ταχύτητα ανοικοδόμησης Ευρώπης είναι πιο γρήγορη σε μια ομάδα χωρών από ότι στις άλλες χώρες	1	2	9	X
I	9 Να διδάσκονται τα παιδιά του σχολείου για τον τρόπο λειτουργίας των θεσμών της Ευρωπαϊκής Ένωσης	1	2	9	X

Ερ.30.Η Ευρωπαϊκή Ένωση ήδη έχει μια Κοινή Πολιτική Ασφάλειας και Εξωτερική Πολιτική και μια Ευρωπαϊκή Πολιτική Ασφάλειας και Αμυντική Πολιτική. Υπάρχει τώρα ένας διάλογος αναφορικά με το πόσο περαιτέρω αυτά πρέπει να αναπτυχθούν. Εσείς τείνετε να συμφωνείτε ή τείνετε να διαφωνείτε με τη κάθε μια από τις ακόλουθες δηλώσεις;

R	ΔΙΑΒΑΣΤΕ ΕΚ ΠΕΡΙΤΡΟΠΗΣ-ΣΗΜΕΙΩΣΤΕ ΤΟ ΣΗΜΕΙΟ ΠΟΥ ΑΡΧΙΖΕΤΕ ΚΑΤΩ ΑΠΟ ΤΗ ΣΤΗΛΗ 'Ρ'	Τείνω να συμφωνώ	Τείνω να διαφωνώ	Δεν γνωρίζω	Άρνηση
A	1. Η Ευρωπαϊκή Ένωση θα έπρεπε να έχει μια στρατιωτική δύναμη ταχείας αντίδρασης, η οποία να μπορεί να σταλθεί γρήγορα σε σημεία ταραχών όταν συμβαίνει μια διεθνής κρίση	1	2	9	X
B	2. Όταν συμβαίνει μια διεθνής κρίση, τα κράτη μέλη της Ευρωπαϊκής Ένωσης θα έπρεπε να συμφωνούν πάνω σε μια κοινή θέση	1	2	9	X
C	3. Η Ευρωπαϊκή Ένωση θα έπρεπε να έχει το δικό της Υπουργό Εξωτερικών, ο οποίος μπορεί να είναι ο εκπρόσωπος για μια κοινή θέση της Ευρωπαϊκής Ένωσης	1	2	9	X
D	4. Η Ευρωπαϊκή Ένωση θα έπρεπε να έχει τη δική της θέση στο Συμβούλιο Ασφαλείας των Ηνωμένων Εθνών	1	2	9	X
E	5. Τα κράτη μέλη τα οποία έχουν επιλέξει την ουδετερότητα θα έπρεπε να έχουν λόγο στην εξωτερική πολιτική της Ευρωπαϊκής Ένωσης	1	2	9	X
F	6. Η εξωτερική πολιτική της Ευρωπαϊκής Ένωσης θα έπρεπε να είναι ανεξάρτητη από την εξωτερική πολιτική των Ηνωμένων Πολιτειών	1	2	9	X
G	7. Η Ευρωπαϊκή Ένωση θα έπρεπε να εγγυάται τα Ανθρώπινα Δικαιώματα σε κάθε κράτος μέλος, ακόμη και αν αυτό είναι εναντίον στις επιθυμίες μερικών κρατών μελών	1	2	9	X
H	8. Η Ευρωπαϊκή Ένωση θα έπρεπε να εργαστεί για την εγγύηση των Ανθρωπίνων Δικαιωμάτων σε όλο το κόσμο, ακόμη και αν αυτό είναι ενάντιο στις επιθυμίες μερικών άλλων χωρών	1	2	9	X
I	9. Η Ευρωπαϊκή Ένωση θα έπρεπε να έχει μια κοινή πολιτική μετανάστευσης προς άτομα που προέρχονται εκτός της Ευρωπαϊκής Ένωσης	1	2	9	X
J	10. Η Ευρωπαϊκή Ένωση θα έπρεπε να έχει μια κοινή πολιτική ασυλίας προς άτομα που επιζητούν ασυλία	1	2	9	X

Ερ.31 Κατά τη γνώμη σας, οι αποφάσεις που αφορούν την Ευρωπαϊκή αμυντική πολιτική πρέπει να λαμβάνονται από την Εθνική Κυβέρνηση, το ΝΑΤΟ ή την Ευρωπαϊκή Ένωση;

Την εθνική Κυβέρνηση	1
Το ΝΑΤΟ	2
Την Ευρωπαϊκή Ένωση	3
Άλλα (αυθόρμητα)	4
Δεν γνωρίζω (αυθόρμητα)	9
Άρνηση (αυθόρμητα)	X

Ερ.32 Το Ευρωπαϊκό Συμβούλιο αποτελείται από τους Αρχηγούς Κρατών ή Αρχηγούς Κυβερνήσεων των κρατών μελών και τον Πρόεδρο της Επιτροπής. Η Προεδρία του Συμβουλίου αναλαμβάνεται από κάθε χώρα με σειρά, για μια περίοδο έξι μηνών. Νομίζετε ότι....;
(ΔΙΑΒΑΣΤΕ-MONO ΜΙΑ ΑΠΑΝΤΗΣΗ)

Η εξαμηνιαία περίοδος πρέπει να διατηρηθεί διότι δίνει σε κάθε κράτος μέλος μια ευκαιρία να κρατήσει την Προεδρία της Ευρωπαϊκής Ένωσης επί τακτικής βάσης	1
Η περίοδος της Προεδρίας πρέπει να επεκταθεί διότι έξι μήνες είναι πολύ σύντομο διάστημα για την επίτευξη σημαντικών αποτελεσμάτων	2
Δεν γνωρίζω (αυθόρμητα)	9
Άρνηση (αυθόρμητα)	X

Ερ.33 Τώρα, κάθε κράτος μέλος έχει το δικαίωμα του βέτο σε μερικούς τομείς. Στο μέλλον, θα πρέπει το δικαίωμα του βέτο....;

Να διατηρηθεί όπως είναι για να προφυλάξει ουσιώδη εθνικά συμφέροντα	1
Να περιοριστεί σε πολύ λίγους ουσιώδεις τομείς	2
Να καταργηθεί για όλες τις αποφάσεις για να κάνει την Ευρωπαϊκή Ένωση πιο αποδοτική	3
Δεν γνωρίζω (αυθόρμητα)	9
Άρνηση (αυθόρμητα)	X

Ερ.34 Το προσχέδιο του Ευρωπαϊκού Συντάγματος θα καθορίσει νέους κανονισμούς για πλειοψηφική ψηφοφορία μέσα στο Υπουργικό Συμβούλιο της Ευρωπαϊκής Ένωσης. Ποιο από τα ακόλουθα προτιμάτε εσείς περισσότερο;

(ΔΕΙΞΤΕ ΚΑΡΤΑ-ΔΙΑΒΑΣΤΕ-MONO ΜΙΑ ΑΠΑΝΤΗΣΗ)

Κάθε κράτος μέλος πρέπει να έχει μια ψήφο, άσχετα με το μέγεθος του πληθυσμού του	1
Ο αριθμός των ψήφων για κάθε κράτος μέλος πρέπει να είναι ανάλογος του μεγέθους του πληθυσμού του	2
Μια άλλη λύση πρέπει να βρεθεί (ΑΥΘΟΡΜΗΤΑ)	3
Δεν γνωρίζω (ΑΥΘΟΡΜΗΤΑ)	9
Άρνηση (ΑΥΘΟΡΜΗΤΑ)	X

Ερ. 35 Σε ποιο από τα ακόλουθα νομίζετε ότι ξοδεύεται το μεγαλύτερο μέρος του προϋπολογισμού της Ευρωπαϊκής Ένωσης;

(ΔΕΙΞΤΕ ΚΑΡΤΑ-ΔΙΑΒΑΣΤΕ-MONO ΜΙΑ ΑΠΑΝΤΗΣΗ)

Εργοδότηση και κοινωνικές υποθέσεις	1
Γεωργία	2
Επιστημονική έρευνα	3
Περιφερειακή βοήθεια	4
Εξωτερική πολιτική και βοήθεια σε χώρες εκτός της Ευρωπαϊκής Ένωσης	5
Έξοδα διοίκησης και προσωπικού, κτίρια	6
Άλλα (ΑΥΘΟΡΜΗΤΑ)	7
Δεν γνωρίζω (ΑΥΘΟΡΜΗΤΑ)	9
Άρνηση (ΑΥΘΟΡΜΗΤΑ)	X

Ερ.36. Ίσως έχετε ακούσει για την παγκοσμιοποίηση, το γενικό άνοιγμα όλων των οικονομιών, το οποίο οδηγεί στη δημιουργία μιας παγκόσμιας αγοράς. Για την κάθε μια από τις ακόλουθες δηλώσεις σας παρακαλώ πείτε μου αν τείνετε να συμφωνείτε ή τείνετε να διαφωνείτε;

	ΔΙΑΒΑΣΤΕ	Τείνω να συμφωνώ	Τείνω να διαφωνώ	ΔΓ	Άρνηση
1	Γενικά, η παγκοσμιοποίηση είναι ένα καλό πράγμα για την Κύπρο	1	2	9	X
2	Γενικά, η παγκοσμιοποίηση είναι ένα καλό πράγμα για μένα	1	2	9	X
3	Η παγκοσμιοποίηση οδηγεί στην συγκέντρωση της δύναμης σε μεγάλες εταιρείες σε βάρος των άλλων	1	2	9	X
4	Η παγκοσμιοποίηση αυξάνει τα παγκόσμια περιβαλλοντικά προβλήματα	1	2	9	X
5	Η παγκοσμιοποίηση αντιπροσωπεύει μια καλή ευκαιρία για τις κυπριακές εταιρείες	1	2	9	X
6	Η παγκοσμιοποίηση αντιπροσωπεύει μια απειλή για την εργοδότηση στην Κύπρο	1	2	9	X
7	Η παγκοσμιοποίηση αυξάνει την ποικιλία των προϊόντων για πώληση στην Κύπρο	1	2	9	X
8	Η παγκοσμιοποίηση επιφέρει μείωση στις τιμές των προϊόντων και υπηρεσιών με την αύξηση του ανταγωνισμού	1	2	9	X
9	Η παγκοσμιοποίηση κάνει πιο δύσκολο τον έλεγχο της ποιότητας των τροφίμων που πωλούνται στην Κύπρο	1	2	9	X
10	Η παγκοσμιοποίηση οδηγεί σε ένα μονότονο και πιο ομοιόμορφο κόσμο	1	2	9	X

Ερ. 37 Από την ακόλουθη λίστα, ποιον εμπιστεύεστε το περισσότερο για να έχει υπό τον έλεγχο του τις επιδράσεις της παγκοσμιοποίησης;

(ΔΕΙΞΤΕ ΚΑΡΤΑ-ΠΙΘΑΝΕΣ ΠΟΛΛΑΠΛΕΣ ΑΠΑΝΤΗΣΕΙΣ)	Ανέφερε	Δεν ανέφερε	ΔΓ/ Χωρίς Γνώμη	Άρνηση
01. Πολιτικά κόμματα	1	2	9	X
02. Την Κυπριακή Κυβέρνηση	1	2		
03. Την Ευρωπαϊκή Ένωση	1	2		
04. Πράσινη/ περιβαλλοντική/ οικολογική ομάδες	1	2		
05. Συντεχνίες	1	2		
06. Συνδέσμους για τα δικαιώματα των καταναλωτών	1	2		
07. Πολυεθνικές εταιρείες	1	2		
08. Τον Παγκόσμιο Οργανισμό Εμπορίου	1	2		
09. Τα Ηνωμένα Έθνη	1	2		
10. Τη Διεθνή Τράπεζα/ Το Διεθνές Νομισματικό Ταμείο	1	2		
11. Την Κυβέρνηση των Ηνωμένων Πολιτειών	1	2		
12. Τα κινήματα μετατροπής ή ενάντια της Παγκοσμιοποίησης	1	2		
13. Μη κυβερνητικές οργανώσεις	1	2		
14. Τους ίδιους τους πολίτες	1	2		
15. Άλλους (ΑΥΘΟΡΜΗΤΑ)	1	2		
16. Κανένα (ΑΥΘΟΡΜΗΤΑ)	1	2		

ΧΩΡΙΣΤΕ ΤΟ ΔΕΙΓΜΑ – ΔΕΙΓΜΑ Α

Ερ.38Α Στο άμεσο μέλλον βλέπετε τον εαυτό σας σαν: ΔΙΑΒΑΣΤΕ:
(ΔΕΙΞΤΕ ΚΑΡΤΑ-ΔΙΑΒΑΣΤΕ- ΜΟΝΟ ΜΙΑ ΑΠΑΝΤΗΣΗ)

Μόνο Κύπριο/ α	1
Κύπριο/ α και Ευρωπαίο/ α	2
Ευρωπαίο/ α και Κύπριο/ α	3
Μόνο Ευρωπαίο/ α	4
Δεν ξέρω/ Δεν έχω γνώμη (αυθόρμητα)	9
Αρνηση (αυθόρμητα)	X

ΧΩΡΙΣΤΕ ΤΟ ΔΕΙΓΜΑ – ΔΕΙΓΜΑ Β

Ερ.38Β Στο άμεσο μέλλον βλέπετε τον εαυτό σας σαν: ΔΙΑΒΑΣΤΕ:
(ΔΕΙΞΤΕ ΚΑΡΤΑ-ΔΙΑΒΑΣΤΕ- ΜΟΝΟ ΜΙΑ ΑΠΑΝΤΗΣΗ)

Μόνο Κύπριο/ α	1
Κύπριο/ α και Ευρωπαίο/ α	2
Μόνο Ευρωπαίο/ α	3
Δεν ξέρω/ Δεν έχω γνώμη (αυθόρμητα)	9
Αρνηση (αυθόρμητα)	X

Ερ.39α Γενικά, είστε...με το τρόπο που λειτουργεί η δημοκρατία στην Κύπρο; (ΔΙΑΒΑΣΤΕ)

Ερ.39.β Γενικά, είσατε ... με τον τρόπο που λειτουργεί η δημοκρατία στην Ευρωπαϊκή Ένωση; (ΔΙΑΒΑΣΤΕ)

	Ερ.39α	Ερ.39.β
Πολύ ικανοποιημένος/ η	4	4
Αρκετά ικανοποιημένος/ η	3	3
Όχι πολύ ικανοποιημένος/ η	2	2
Καθόλου ικανοποιημένος/ η	1	1
Δεν ξέρω/ Δεν έχω γνώμη (αυθόρμητα)	9	9
Αρνηση (αυθόρμητα)	X	X

ΑΣ ΜΙΛΗΣΟΥΜΕ ΓΙΑ ΤΟ ΕΥΡΩΠΑΙΚΟ ΚΟΙΝΟΒΟΥΛΙΟ

Ερ.40 Ας υποθέσουμε ότι είχαμε αύριο Προεδρικές Εκλογές. Μπορείτε να μου πείτε σε μια κλίμακα από το 1 μέχρι το 10 πόσο πιθανόν θα ήταν να ότι θα ψηφίζατε σε αυτές τις εκλογές; Σας παρακαλώ επιλέξτε ένα αριθμό από την κλίμακα αυτή όπου το «1» σημαίνει ότι σίγουρα δεν θα ψηφίζατε και το 10 σημαίνει ότι σίγουρα θα ψηφίζατε. Οι υπόλοιποι αριθμοί υποδηλώνουν κάτι μεταξύ αυτών των δύο θέσεων. (ΔΕΙΞΤΕ ΚΑΡΤΑ-ΜΕ ΚΛΙΜΑΚΑ)

Σίγουρα δεν θα ψηφίζα									Σίγουρα θα ψηφίζα	ΔΓ	Αρνηση
1	2	3	4	5	6	7	8	9	10	11	X

Ερ.41. Οι εκλογές για το Ευρωπαϊκό Κοινοβούλιο θα γίνουν αυτόν τον Ιούνιο. Μπορείτε να μου πείτε σε μια κλίμακα από το 1 μέχρι το 10 πόσο πιθανόν είναι ότι θα ψηφίζατε σε αυτές τις εκλογές; Σας παρακαλώ επιλέξτε ένα αριθμό από την κλίμακα αυτή όπου το «1» σημαίνει ότι σίγουρα δεν θα ψηφίσετε και το 10 σημαίνει ότι σίγουρα θα ψηφίσετε. Οι υπόλοιποι αριθμοί υποδηλώνουν κάτι μεταξύ αυτών των δύο θέσεων.

(ΔΕΙΞΤΕ ΚΑΡΤΑ ΜΕ ΚΛΙΜΑΚΑ όπωσ ΣΤΗΝ ΕΡ. 40)

Σίγουρα δεν θα ψηφίζα									Σίγουρα θα ψηφίζα	ΔΓ	Άρνηση
1	2	3	4	5	6	7	8	9	10	11	X

ΡΩΤΗΣΤΕ ΜΟΝΟ ΑΝ ΑΝΑΦΕΡΘΗΚΑΝ ΟΙ ΚΩΔΙΚΕΣ 2-11 ΣΤΗΝ ΕΡ.41, ΓΙΑ ΤΟΥΣ ΑΛΛΟΥΣ ΠΗΓΑΙΝΕΤΕ ΣΤΗΝ ΕΡ.43

Ερ.42 Εάν αποφασίσετε να ψηφίσετε στις επόμενες εκλογές για το Ευρωπαϊκό Κοινοβούλιο, ποιοι θα είναι οι πιο σημαντικοί λόγοι για να αποφασίσετε ποιο να ψηφίσετε;

(ΔΙΑΒΑΣΤΕ-ΠΙΘΑΝΕΣ ΠΟΛΛΑΠΛΕΣ ΑΠΑΝΤΗΣΕΙΣ)

	Ανέφερε	Δεν ανέφερε	ΔΓ/ Χωρίς γνώμη	Άρνηση
1. Η γνώμη σας για τα εθνικά θέματα	1	2	9	X
2. Η γνώμη σας για τα Ευρωπαϊκά θέματα	1	2		
3. Το κόμμα του υποψηφίου/ ων	1	2		
4. Η προσωπικότητα του υποψηφίου/ ων	1	2		
5. Οι πολιτικές του υποψηφίου/ ων	1	2		
6. Άλλα (ΑΥΘΟΡΜΗΤΑ)	1	2		

ΡΩΤΗΣΤΕ ΟΛΟΥΣ

Ερ.43 Έχετε δει ή ακούσει οτιδήποτε ή έχετε οποιεσδήποτε επαφές με ένα μέλος του Ευρωπαϊκού Κοινοβουλίου με οποιοδήποτε από τους ακόλουθους τρόπους;

(ΔΕΙΞΤΕ ΚΑΡΤΑ- ΔΙΑΒΑΣΤΕ-ΠΙΘΑΝΕΣ ΠΟΛΛΑΠΛΕΣ ΑΠΑΝΤΗΣΕΙΣ)

	Ανέφερε	Δεν ανέφερε	ΔΓ/ Χωρίς γνώμη	Άρνηση
1. Ναι, έχω διαβάσει για μέλη του Ευρωπαϊκού Κοινοβουλίου σε εφημερίδες ή περιοδικά	1	2	9	X
2. Ναι, έχω δει μέλη του Ευρωπαϊκού Κοινοβουλίου στην τηλεόραση	1	2		
3. Ναι, έχω ακούσει μέλη του Ευρωπαϊκού Κοινοβουλίου στο ραδιόφωνο	1	2		
4. Ναι, έχω διαβάσει για μέλη του Ευρωπαϊκού Κοινοβουλίου στο Διαδίκτυο	1	2		
5. Ναι, έχω λάβει φυλλάδιο/ α επιστολή/ ες ειδήσεων (νιουσλετερ(s)) ή επιστολή/ ες από μέλος/ η του Ευρωπαϊκού Κοινοβουλίου	1	2		
6. Ναι, έχω δει μέλη του Ευρωπαϊκού Κοινοβουλίου σε δημόσια/ ες συνάντηση /εις	1	2		
7. Όχι, δεν έχω δει ή ακούσει οτιδήποτε ή είχα κάποια επαφή με ένα μέλος του Ευρωπαϊκού Κοινοβουλίου	1	2		
8. Άλλα (ΑΥΘΟΡΜΗΤΑ)	1	2		

Ερ.44 Προσωπικά θα σας ενδιέφερε να δείτε ή να ακούσετε περισσότερα για τα μέλη του Ευρωπαϊκού Κοινοβουλίου με κάποιο από τους τρόπους για τους οποίους μόλις έχουμε μιλήσει;

(ΔΕΙΣΤΕ ΚΑΡΤΑ – ΔΙΑΒΑΣΤΕ-ΠΙΘΑΝΕΣ ΠΟΛΛΑΠΛΕΣ ΑΠΑΝΤΗΣΕΙΣ)	Ανέφερε	Δεν ανέφερε	ΔΓ/ Χωρίς γνώμη	Άρνηση
1. Ναι, θα με ενδιέφερε να διαβάσω για μέλη του Ευρωπαϊκού Κοινοβουλίου σε εφημερίδες ή περιοδικά	1	2	9	X
2. Ναι, θα με ενδιέφερε να δω μέλη του Ευρωπαϊκού Κοινοβουλίου στην τηλεόραση	1	2		
3. Ναι, θα με ενδιέφερε να ακούσω μέλη του Ευρωπαϊκού Κοινοβουλίου στο ραδιόφωνο	1	2		
4. Ναι, θα με ενδιέφερε να διαβάσω, να δω ή να ακούσω για μέλη του Ευρωπαϊκού Κοινοβουλίου στο Διαδίκτυο	1	2		
5. Ναι, θα με ενδιέφερε να λάβω φυλλάδιο/ α επιστολή/ ες ειδήσεων (νιουσλετερ(s)) ή επιστολή/ ες από μέλη του Ευρωπαϊκού Κοινοβουλίου	1	2		
6. Ναι, θα με ενδιέφερε να δω μέλη του Ευρωπαϊκού Κοινοβουλίου σε δημόσια/ ες συνάντηση/ εις	1	2		
7. Όχι, δεν θα με ενδιέφερε	1	2		
8. Άλλα (ΑΥΘΟΡΜΗΤΑ)	1	2		

Ερ.45 Σας παρακαλώ σκεφτείτε το κάθε ένα από τα ακόλουθα και πείτε μου πόσο οι δραστηριότητές τους, οι αποφάσεις τους και τα λοιπά επηρεάζουν ανθρώπους σαν και σας. Για κάθε περίπτωση, έχουν μεγάλη επίδραση, μερική επίδραση ή καθόλου επίδραση

	ΔΕΙΣΤΕ ΚΑΡΤΑ ΜΕ ΚΛΙΜΑΚΑ ΔΙΑΒΑΣΤΕ:	Μεγάλη επίδραση	Μερική επίδραση	Καμία επίδραση	ΔΓ	ΔΑ
1	Η Κυπριακή Κυβέρνηση	1	2	3	9	X
2	Η Βουλή των Αντιπροσώπων	1	2	3	9	X
3	Η Ευρωπαϊκή Ένωση σαν ένα σύνολο	1	2	3	9	X
4	Το Ευρωπαϊκό Κοινοβούλιο , ειδικά	1	2	3	9	X
5	Οι Δημοτικές και Κοινοτικές αρχές της Κύπρου	1	2	3	9	X

Ερ. 46 Για την κάθε μια από τις ακόλουθες δηλώσεις, σας παρακαλώ πείτε μου κατά πόσο εσείς συμφωνείτε πλήρως, τείνετε να συμφωνεί, τείνετε να διαφωνείτε ή διαφωνείτε πλήρως;

	ΔΙΑΒΑΣΤΕ	Συμφωνώ πλήρως	Τείνω να συμφωνώ	Τείνω να διαφωνώ	Διαφωνώ πλήρως	ΔΓ	ΔΑ
2	Το Ευρωπαϊκό Κοινοβούλιο έχει περισσότερη ισχύ από ότι η Βουλή των Αντιπροσώπων της Κύπρου	1	2	3	4	9	X
3	Οι εκλογές του Ευρωπαϊκού Κοινοβουλίου είναι πράγματι σημαντικές	1	2	3	4	9	X

Ερ.47. Νομίζετε ότι η επόμενη εκστρατεία για την εκλογή του Ευρωπαϊκού Κοινοβουλίου κυρίως θα πρέπει να επικεντρωθεί σε.....;

(ΔΕΙΞΤΕ ΚΑΡΤΑ - ΔΙΑΒΑΣΤΕ – ΠΙΘΑΝΕΣ ΠΟΛΛΑΠΛΕΣ ΑΠΑΝΤΗΣΕΙΣ)		Ανέφερε	Δεν ανέφερε	ΔΓ / χωρίς γνώμη	Άρνηση
01 – θέματα συγκεκριμένα για την Κύπρο		1	2	9	X
02 - γεωργοκτηνοτροφία		1	2		
03 - περιβάλλον		1	2		
04 - έγκλημα		1	2		
05 - εργοδότηση		1	2		
06 - μετανάστευση		1	2		
07 - παιδεία		1	2		
08 – κοινή αμυντική πολιτική		1	2		
09 – εξωτερική πολιτική		1	2		
10 – τη διεύρυνση της Ευρωπαϊκής Ένωσης		1	2		
11 – την μεταρρύθμιση των θεσμών της Ευρωπαϊκής Ένωσης		1	2		
12 – τις δραστηριότητες του Ευρωπαϊκού Κοινοβουλίου		1	2		
13 – δικαιώματα σαν πολίτη της Ευρωπαϊκής Ένωσης		1	2		

Ερ.48. Θα ήταν πιθανότερο για σας να ψηφίσετε στις Ευρωεκλογές αν...;

ΔΙΑΒΑΣΤΕ		Ναι	Όχι	ΔΕ	Άρνηση
1	Η δημόσια συγκοινωνία ήταν δωρεάν την μέρα των εκλογών	1	2	9	X
2	Στήνονταν εκλογικά κέντρα σε υπεραγορές	1	2	9	X
3	Ήταν δυνατό να ψηφίσετε στο Διαδίκτυο	1	2	9	X
4	Ήταν δυνατό να ψηφίσετε στο χώρο εργασίας σας	1	2	9	X
5	Τοπικές, περιφερειακές ή κρατικές εκλογές οργανώνονταν την ίδια μέρα με τις Ευρωεκλογές	1	2	9	X
6	Οι Ευρωεκλογές γίνονταν την ίδια μέρα σε όλη την Ευρωπαϊκή Ένωση	1	2	9	X
7	Υπήρχε περιφερειακή λίστα υποψηφίων	1	2	9	X
8	Πολίτες άλλων χωρών μελών ήταν υποψήφιοι στο ψηφοδέλτιο	1	2	9	X
9	Είχατε περισσότερο χρόνο για να γραφτείτε στους εκλογικούς καταλόγους	1	2	9	X

ΔΗΜΟΓΡΑΦΙΚΑ

Δ1. Ποια είναι η εθνικότητά σας;

ΜΗΝ ΥΠΟΒΟΗΘΗΣΕΤΕ – ΜΗΝ ΔΙΑΒΑΣΕΤΕ – ΜΟΝΟ ΜΙΑ ΑΠΑΝΤΗΣΗ

01-Βουλγαρική	01	10-Ρουμανική	10
02-Ελληνική	02	11-Σλοβακική	11
03-Τσέχικη	03	12-Σλοβενική	12
04-Εσθονική	04	13-Τουρκική	13
05-Ουγγρική	05	14- Ρωσική	14
06-Λετονική	06	15- Άλλα	15
07-Λιθουανική	07	99- Δεν ξέρω/ χωρίς γνώμη (αυθόρμητα)	99
08-Μαλτέζικη	08	00- Άρνηση (αυθόρμητα)	00
09-Πολωνέζικη	09		

Δ20. Στα πολιτικά θέματα οι άνθρωποι μιλάνε για "την αριστερά" και "την δεξιά".

Που θα τοποθετούσατε τις δικές σας απόψεις σε αυτή την κλίμακα;

(ΔΕΙΞΤΕ ΚΑΡΤΑ-ΜΗΝ ΥΠΟΒΟΗΘΗΣΕΤΕ- ΕΑΝ Ο ΕΡΩΤΩΜΕΝΟΣ ΔΙΣΤΑΖΕΙ, ΔΟΚΙΜΑΣΤΕ ΚΑΙ ΠΑΛΙ)

ΑΡΙΣΤΕΡΑ

ΔΕΞΙΑ

1	2	3	4	5	6	7	8	9	10
---	---	---	---	---	---	---	---	---	----

99 - ΔΓ

XX - ΑΡΝΗΣΗ

Δ13ερ.. Και ποιο κόμμα θα ήταν πιθανότερο να ψηφίσετε στις Ευρωεκλογές; (ΕΑΝ Ο ΕΡΩΤΩΜΕΝΟΣ/Η ΕΙΝΑΙ ΚΑΤΩ ΑΠΟ 18 ΧΡΟΝΩΝ ΠΕΣΤΕ: εάν μπορούσατε να ψηφίσετε στις Ευρωεκλογές;)

ΜΗΝ ΔΙΑΒΑΣΕΤΕ – ΑΥΘΟΡΜΗΤΗ ΑΠΑΝΤΗΣΗ – ΜΟΝΟ ΜΙΑ ΑΠΑΝΤΗΣΗ

ΑΚΕΛ	1
ΔΗΣΥ	2
ΔΗΚΟ	3
ΚΣ ΕΔΕΚ	4
ΕΔΗ	5
ΝΕΟ	6
ΑΔΗΚ	7
Κίνημα Οικολόγων/ Περιβαλλοντιστών	8
Άλλα	13
Λευκό/άκυρο	14
Δεν θα ψηφίσω	15
Δεν ξέρω/ Δεν έχω γνώμη (ΑΥΘΟΡΜΗΤΑ)	99
Αρνηση (ΑΥΘΟΡΜΗΤΑ)	XX

Δ.7 Μπορείτε να μου δώσετε το γράμμα που ανταποκρίνεται καλύτερα στην παρούσα κατάσταση σας;

(ΔΕΙΞΤΕ ΚΑΡΤΑ-ΔΙΑΒΑΣΤΕ-ΜΟΝΟ ΜΙΑ ΑΠΑΝΤΗΣΗ)

A	Παντρεμένος/ η	1
B	Ξανά Παντρεμένος/ η	2
Γ	Ελεύθερος/ η, συζώ τώρα με τον/ την σύντροφο	3
Δ	Ελεύθερος/ η, ουδέποτε συνέζησα με ένα/ μια σύντροφο	4
Ε	Ελεύθερος/ η, συζούσα προηγουμένως με ένα/ μια σύντροφο, αλλά τώρα είμαι μόνος/ μόνη	5
Z	Διαζευγμένος/ η	6
H	Σε διάσταση	7
Θ	Χήρος/ α	8
I	Άλλα (ΑΥΘΟΡΜΗΤΑ)	9
Λ	Αρνηση (ΑΥΘΟΡΜΗΤΑ)	X

Δ3α. Πόσο χρονών ήσασταν όταν σταματήσατε την πλήρη φοίτηση σας σε εκπαιδευτικό ίδρυμα;

ΣΗΜΕΙΩΣΤΕ ΤΗΝ ΗΛΙΚΙΑ ΠΟΥ ΣΤΑΜΑΤΗΣΕ ΤΗ ΦΟΙΤΗΣΗ ΤΟΥ/ΤΗΣ. ΑΝ ΑΚΟΜΗ ΦΟΙΤΑ ΣΗΜΕΙΩΣΤΕ 00. ΕΑΝ ΟΥΔΕΠΟΤΕ ΠΗΓΕ ΣΧΟΛΕΙΟ ΣΗΜΕΙΩΣΤΕ 01	
---	--

Δ14. ΣΗΜΕΙΩΣΤΕ ΤΟ ΦΥΛΟ. ΜΗ ΡΩΤΗΣΕΤΕ ΦΥΛΟ

ΑΝΔΡΑΣ	1	ΓΥΝΑΙΚΑ	2
--------	---	---------	---

Δ11. Πόσων χρονών είστε;

--	--

Δ7α. Ποιο είναι το επάγγελμα τώρα;**ΕΑΝ ΔΕΝ ΕΡΓΑΖΕΤΑΙ ΜΕ ΑΜΟΙΒΗ, ΚΩΔΙΚΕΣ 1 ΜΕΧΡΙ 4 ΣΤΗΝ ΕΡ. Δ 7.Α****Δ7β. Μήπως εργαζόσασταν με αμοιβή στο παρελθόν; Ποιο ήταν το τελευταίο επάγγελμα σας;**

ΕΠΑΓΓΕΛΜΑ	Δ7α) τώρα	Δ7β) τελευταίο
ΔΕΝ ΕΡΓΑΖΕΤΑΙ		
Υπεύθυνος/ η για τα συνηθισμένα ψώνια, τη φροντίδα του σπιτιού ή χωρίς δουλειά τώρα, μη εργαζόμενος/ η	1	
Μαθητής/ φοιτητής	2	
Άνεργος ή προσωρινά μη εργαζόμενος/ η	3	
Συνταξιούχος/ α ή ανήμπορος/ η να εργαστεί λόγω ασθένειας	4	
ΑΥΤΟΕΡΓΟΔΟΤΟΥΜΕΝΟΣ		
Γεωργοκτηνοτρόφος	5	5
Ψαράς	6	6
Επαγγελματίας (δικηγόρος, γιατρός, λογιστής, αρχιτέκτονας..)	7	7
Ιδιοκτήτης καταστήματος, βιοτέχνης, άλλος αυτοεργοδοτούμενος	8	8
Επιχειρηματίας, ιδιοκτήτης (αποκλειστικός ή μέτοχος) εταιρείας	9	9
ΕΡΓΟΔΟΤΟΥΜΕΝΟΣ		
Εργοδοτούμενος Επαγγελματίας (εργοδοτούμενος γιατρός, δικηγόρος, λογιστής, αρχιτέκτονας)	10	10
Γενική διεύθυνση, διευθυντής ή ανώτερα διευθυντικά στελέχη (Διευθύνοντες Σύμβουλοι, Γενικοί διευθυντές, άλλα διευθυντικά στελέχη)	11	11
Μέση διεύθυνση, άλλες διευθύνσεις (Τμηματάρχες, νεαρά διευθυντικά στελέχη, δάσκαλοι/ καθηγητές, τεχνικοί)	12	12
Υπάλληλοι ασχολούμενοι κυρίως με γραφειακή εργασία	13	13
Υπάλληλοι, ασχολούμενοι όχι με γραφειακή εργασία, αλλά που ταξιδεύουν (πωλητές/ πλαισιό, οδηγοί,..)	14	14
Υπάλληλοι, μη ασχολούμενοι με γραφειακή εργασία, αλλά σε υπηρεσίες (νοσοκομεία, εστιατόρια, αστυνομικοί, πυροσβέστες..)	15	15
Επιθεωρητές/ Επιστάτες	16	16
Ειδικευμένοι εργάτες ασχολούμενοι με χειρωνακτική εργασία	17	17
Άλλοι (ανειδικευτοί) εργάτες ασχολούμενοι με χειρωνακτική εργασία, οικιακοί βοηθοί	18	18
ΟΥΔΕΠΟΤΕ ΕΞΑΣΚΗΣΑΝ ΕΠΑΓΓΕΛΜΑ ΕΠΙ ΠΛΗΡΩΜΗ		19

Δ.19 Είστε το άτομο στο νοικοκυριό σας που συνεισφέρει το μέγιστο στο εισόδημα της οικογένειας; (ΔΙΑΒΑΣΤΕ)

Ναι	Όχι	Και οι δύο εξίσου	ΔΓ	Αρνηση
1	2	3	9	X

ΕΑΝ "ΟΧΙ",ΚΩΔΙΚΑΣ 2 ΣΤΗΝ ΕΡ. Δ.19 ΡΩΤΗΣΤΕ

Δ. 21α. Ποιο είναι το παρόν επάγγελμα του ατόμου που συνεισφέρει τα περισσότερα στο εισόδημα του νοικοκυριού;

ΕΑΝ ΔΕΝ ΕΡΓΑΖΕΤΑΙ ΜΕ ΑΜΟΙΒΗ, ΚΩΔΙΚΕΣ 1 ΜΕΧΡΙ 4 ΣΤΗΝ ΕΡ. Δ 21.Α

Δ.21β Μήπως εργαζόταν με αμοιβή στο παρελθόν; Ποιο ήταν το τελευταίο επάγγελμα του/της;

	Ερ.21α	Ερ.21β
ΕΠΑΓΓΕΛΜΑ	Δ7α) τώρα	Δ7β) τελευταίο
ΔΕΝ ΕΡΓΑΖΕΤΑΙ		
Υπεύθυνος/ η για τα συνηθισμένα ψώνια, τη φροντίδα του σπιτιού ή χωρίς δουλειά τώρα, μη εργαζόμενος/ η	1	
Μαθητής/ φοιτητής	2	
Άνεργος ή προσωρινά μη εργαζόμενος/ η	3	
Συνταξιούχος/ α ή ανήμπορος/ η να εργαστεί λόγω ασθένειας	4	
ΑΥΤΟΕΡΓΟΔΟΤΟΥΜΕΝΟΣ		
Γεωργοκτηνοτρόφος	5	5
Ψαράς	6	6
Επαγγελματίας (δικηγόρος, γιατρός, λογιστής, αρχιτέκτονας..)	7	7
Ιδιοκτήτης καταστήματος, βιοτέχνης, άλλος αυτοεργοδοτούμενος	8	8
Επιχειρηματίας, ιδιοκτήτης (αποκλειστικός ή μέτοχος) εταιρείας	9	9
ΕΡΓΟΔΟΤΟΥΜΕΝΟΣ		
Εργοδοτούμενος Επαγγελματίας (εργοδοτούμενος γιατρός, δικηγόρος, λογιστής, αρχιτέκτονας)	10	10
Γενική διεύθυνση, διευθυντής ή ανώτερα διευθυντικά στελέχη (Διευθύνοντες Σύμβουλοι, Γενικοί διευθυντές, άλλα διευθυντικά στελέχη)	11	11
Μέση διεύθυνση, άλλες διευθύνσεις (Τμηματάρχες, νεαρά διευθυντικά στελέχη, δάσκαλοι/ καθηγητές, τεχνικοί)	12	12
Υπάλληλοι ασχολούμενοι κυρίως με γραφειακή εργασία	13	13
Υπάλληλοι, ασχολούμενοι όχι με γραφειακή εργασία, αλλά που ταξιδεύουν (πωλητές/ πλαισιέ, οδηγοί,..)	14	14
Υπάλληλοι, μη ασχολούμενοι με γραφειακή εργασία, αλλά σε υπηρεσίες (νοσοκομεία, εστιατόρια, αστυνομικοί, πυροσβέστες..)	15	15
Επιθεωρητές/ Επιστάτες	16	16
Ειδικευμένοι εργάτες ασχολούμενοι με χειρωνακτική εργασία	17	17
Άλλοι (ανειδίκευτοι) εργάτες ασχολούμενοι με χειρωνακτική εργασία, οικιακοί βοηθοί	18	18
ΟΥΔΕΠΟΤΕ ΕΞΑΣΚΗΣΑΝ ΕΠΑΓΓΕΛΜΑ ΕΠΙ ΠΛΗΡΩΜΗ		19

Δ10.θα λέγατε ότι ζείτε σε...; ΔΙΑΒΑΣΤΕ:

Αγροτική περιοχή ή χωριό	1
Μικρή ή μεσαίου μεγέθους πόλη	2
Μεγάλη πόλη	3
Δεν ξέρω/ Δεν έχω γνώμη (αυθόρμητα)	9
Άρνηση (αυθόρμητα)	X

Δ29. Θα θέλαμε επίσης ορισμένες πληροφορίες για τα εισοδήματα αυτού του νοικοκυριού για να μπορέσουμε να αναλύσουμε τα αποτελέσματα της έρευνας για διάφορους τύπους νοικοκυριών. Εδώ είναι μια λίστα από εισοδήματα.

ΔΕΙΞΤΕ ΚΑΡΤΑ

Σας παρακαλώ υπολογίστε όλους τους ΜΗΝΙΑΙΟΥΣ μισθούς και αμοιβές όλων των μελών του νοικοκυριού, όλες τις συντάξεις και κοινωνικές παροχές, επιδόματα για παιδιά και ότι άλλα εισοδήματα όπως ενοίκια κτλ.

...Φυσικά η απάντησή σας, όπως και όλες οι άλλες απαντήσεις σε αυτή τη συνέντευξη θα τύχουν χειρισμού με εχεμύθεια και η αναφορά σε σας ή στο νοικοκυριό σας θα είναι αδύνατη. Σας παρακαλώ δώστε μου το γράμμα της εισοδηματικής ομάδας μέσα στην οποία εμπίπτει το νοικοκυριό σας

B	Μέχρι £250	1
T	£251-£375	2
Π	£376-£500	3
Φ	£501-£625	4
E	£626-£750	5
H	£751-£875	6
Λ	£876-£1000	7
N	£1001-£1125	8
P	£1126-£1300	9
M	£1301-£1500	10
Σ	£1501-£2000	11
K	£2001 και άνω	12
	Δεν ξέρω/ Δεν έχω γνώμη (αυθόρμητα)	99
	Άρνηση (αυθόρμητα)	XX

Δ.3β Ποιο είναι το επίπεδο μόρφωσης σας; (Το ανώτερο επίπεδο που τελειώσατε;)

Δεν τελείωσε το δημοτικό	1
Δημοτικό	2
Γυμνάσιο (μέχρι την τρίτη τάξη)	3
Λύκειο/ Τεχνική σχολή	4
Κολέγιο (Δίπλωμα)	5
Πανεπιστήμιο (Bachelors)	6
Πανεπιστήμιο (Μεταπτυχιακό)	7

Δ5α. Πόσα άτομα ζουν στο νοικοκυριό σας, συμπεριλαμβανομένου του εαυτού σας, όλων των ενηλίκων και των παιδιών; Αριθμός ατόμων ⇒

Δ8. Μήπως πληρώνετε/ πληρωνόσασταν- άμεσα ή έμμεσα- από την Κυβέρνηση ή άλλες δημόσιες υπηρεσίες;

Ναι	1
Όχι	2
Δεν ξέρω/ χωρίς γνώμη (αυθόρμητα)	9
Άρνηση (αυθόρμητα)	X

Δ11α. Θεωρείτε ότι ανήκετε σε μια συγκεκριμένη θρησκεία; (ΕΑΝ ΝΑΙ) Σε ποια θρησκεία;

ΔΕΙΞΤΕ ΚΑΡΤΑ – ΜΟΝΟ ΜΙΑ ΑΠΑΝΤΗΣΗ

01-Ρωμαιοκαθολική	01
02-Ελληνοκαθολική	02
03-Προτεστάντικη	03
04-Ορθόδοξη	04
05-Εβραϊκή	05
06-Μουσουλμανική	06
07-Βουδισμός	07
08- Ινδουισμός	08
09- Άλλη	09
10-Καμιά, δεν θεωρώ ότι ανήκω σε συγκεκριμένη θρησκεία	10
99- Δεν ξέρω/ χωρίς γνώμη (αυθόρμητα)	99
XX- Άρνηση	XX

Δ11β.Πηγαίνετε σε θρησκευτικές λειτουργίες, εκτός από γάμους ή κηδείες, αρκετές φορές τη βδομάδα, μια φορά τη βδομάδα, μερικές φορές το χρόνο, μια φορά το χρόνο ή πιο αραιά, ή ουδέποτε; ΜΟΝΟ ΜΙΑ ΑΠΑΝΤΗΣΗ

Αρκετές φορές τη βδομάδα	1
Μια φορά τη βδομάδα	2
Μερικές φορές το χρόνο	3
Μια φορά το χρόνο ή πιο αραιά	4
Ουδέποτε	5
Δεν ξέρω/ χωρίς γνώμη (αυθόρμητα)	9
Άρνηση (αυθόρμητα)	X