

EUROBAROMETRE 59

OPINION PUBLIQUE DANS L'UNION EUROPEENNE

PRINTEMPS 2003

RAPPORT LUXEMBOURG

Elargissement, Convention européenne
et élections européennes

Etude réalisée et coordonnée par la Direction Générale Presse et Communication

Ce rapport a été réalisé pour la Représentation de la Commission européenne au Luxembourg

Ce document ne reflète pas les points de vue de la Commission européenne
Toutes interprétations ou opinions exprimées dans ce rapport sont celles de l'auteur

Un citoyen sur deux du Luxembourg souhaite limiter l'élargissement à certains pays candidats

Une large majorité souhaite plus d'informations sur les travaux de la Convention européenne

Placées devant le choix de savoir dans quelle mesure l'Union devrait s'élargir, les personnes interrogées au Luxembourg ont une opinion partagée: selon 51%, l'Union doit se limiter à intégrer certains pays candidats (contre 40% au niveau communautaire); pour 23%, elle devrait s'élargir à tous les pays qui souhaitent en faire partie (24% au niveau communautaire).

A moyen terme, depuis mai 2001, l'opinion des personnes sondées au Luxembourg a évolué sensiblement. Le pourcentage des personnes favorables à un élargissement à tous les pays (14% en mai 2001) a d'abord augmenté pour diminuer ensuite et remonter en mars 2003 à son niveau le plus élevé, avec 23%, niveau toutefois encore inférieur à la moyenne UE. Le nombre de personnes opposées à tout élargissement a régulièrement augmenté, pour atteindre un sommet avec 21%. L'opinion que l'UE devrait s'élargir à certains pays seulement prévaut toujours. Ayant atteint son point culminant en septembre 2002, avec 61%, elle a baissé cependant fortement à son niveau relativement le plus bas, parallèlement à la hausse des opinions favorables à un élargissement complet.

C'est ce qui se dégage du sondage Eurobaromètre 59.1 réalisé par la Commission européenne au printemps 2003. Ce sondage donne un aperçu global de ce que pensent les Européens sur l'élargissement, leur état d'information sur l'UE, leur connaissance des travaux de la Convention européenne ainsi que leur intérêt pour le Parlement européen et les élections européennes. Le sondage a tenu compte de la situation démographique très particulière du Luxembourg, l'échantillon des personnes interrogées comprenant 75% de citoyens de nationalité luxembourgeoise et 25% de ressortissants des autres Etats membres de l'UE. Dans son commentaire, le rapport spécial élaboré pour le compte de la Représentation de la Commission européenne au Luxembourg se réfère donc aux habitants du Luxembourg, entité plus large que les seuls citoyens de nationalité luxembourgeoise.

Près d'un sondé sur deux (48%, +11 points) des habitants du Luxembourg se déclare bien ou très bien informé à propos de l'élargissement, la moyenne européenne se limitant toutefois à 24% (+3 points).

Un processus décisionnel plus difficile

Différentes questions ont été posées sur l'impact potentiel de l'élargissement. Les réponses peuvent fournir une explication des réticences. Au sein de l'Union et au Luxembourg, la tendance observée est similaire, le taux de personnes se disant d'accord avec la proposition étant toutefois, pour tous les cas de figure, supérieur au Luxembourg à la moyenne UE. Au Luxembourg, 85% des sondés (UE: 65%) estiment que le processus décisionnel sera plus difficile avec plus d'Etats membres, 79% (UE: 64%) pensent que l'Union s'enrichira sur le plan culturel. Pour 78% (UE: 67%), l'Union gagnera en importance dans le monde, pour 57% (UE: 55%) elle n'échappera pas à une réforme de ses institutions avant l'élargissement, pour 56% (UE: 41%) l'élargissement augmentera le chômage et pour 53% (UE: 52%), notre pays aura moins d'aides financières après l'élargissement.

Pour 47% des sondés du Luxembourg (UE: 37%), le pays aura moins d'importance. Au Luxembourg, 42% plaident pour une aide financière en faveur des futurs Etats membres avant leur adhésion, contre seulement 26% au niveau de l'Union. L'élargissement coûtera-t-il plus cher aux Etats membres actuels? 55% sont de cet avis au Luxembourg, 52% au niveau de l'UE.

Niveau d'information lacunaire sur la Convention

Le niveau d'information sur la Convention était lacunaire, puisqu'un grand nombre de citoyens, parfois même une très large majorité, était incapable, tant au Luxembourg qu'au niveau de l'UE, de répondre aux questions. Le niveau d'information était toutefois supérieur au Luxembourg par rapport à la moyenne UE.

Au Luxembourg, une personne sur deux (UE: 41%) confirme que le gouvernement est représenté à la Convention, pour 48% (UE: 39%) celle-ci travaille à des propositions de réforme de l'UE, pour un tiers (UE: 29%) le parlement luxembourgeois est représenté à la Convention, pour 23% (UE: 22%) les Etats membres pourront modifier les propositions finales faites par la Convention. Alors que 17% des habitants interrogés du Grand-Duché (UE: 14%) affirment que la Convention achèvera ses travaux cette année, 15% (UE: 15%) indiquent que les citoyens pourront accepter ou refuser ces propositions finales.

Si le niveau d'information sur la Convention est lacunaire, les citoyens – au Luxembourg plus fortement qu'en moyenne UE – souhaitent disposer clairement d'informations fiables.

Au Luxembourg, près de 85% des sondés estiment que les politiques devraient parler davantage des travaux de la Convention, alors que ce taux est de 71% au niveau européen. Trois quarts estiment que les médias devraient parler davantage de ses travaux (UE: 74%) et seulement 40% des Luxembourgeois (UE: 16%) déclarent qu'on entend beaucoup parler de la Convention.

En faveur d'un Commissaire par État membre

Une proposition de la Convention vise à limiter le nombre des membres de la Commission. Pourtant, les citoyens au Luxembourg – fait qui ne devrait pas étonner – tiennent à «leur» commissaire, de manière plus décidée que la moyenne UE. En effet, 84% des sondés estiment que chaque Etat doit avoir le droit de nommer un commissaire (UE: 72%) et 82% qu'il devrait y avoir au moins un commissaire par Etat membre (UE: 72%). Trois quarts (UE: 69%) pensent que l'intérêt de leur Etat souffre s'il n'y a pas de commissaire pour le représenter à Bruxelles, et deux tiers se prononcent pour le même nombre de commissaires pour les petits et les grands Etats membres (UE: 51%). Près de 80% (UE: 62%) sont d'avis que l'UE ne perd pas son efficacité au cas où chaque Etat membre compte un commissaire.

Favorable au droit de veto

Par rapport au sondage précédent, le nombre de personnes favorables au droit de veto a diminué au niveau UE et au Luxembourg. Phénomène intéressant, le nombre de personnes favorables à sa suppression a diminué également, et ceci de manière substantielle.

Le droit de veto constitue toujours une prérogative essentielle pour les habitants du Luxembourg, puisque 62% (-5 points) considèrent qu'il doit être gardé pour préserver les intérêts nationaux, contre seulement 47% (-6 points) des sondés européens. Au niveau de l'UE, près de 12% (-12 points) se prononcent en faveur de sa suppression pour améliorer l'efficacité de l'UE, ce taux se réduisant à 8% (-13 points) au Luxembourg.

Au Luxembourg comme au niveau européen, un sondé sur cinq estime qu'il faut limiter le droit de veto à quelques domaines essentiels.

Bonnes connaissances sur l'Europe

Les trois premières sources d'information sur l'UE que les habitants du Luxembourg utilisent sont – évidemment du fait de la situation géographique du Luxembourg - les journaux télévisés d'un autre pays (79%), les journaux et magazines nationaux (60%) et les journaux télévisés luxembourgeois (56%). Cette tendance est inversée au niveau de l'UE: les journaux télévisés nationaux sont la source la plus utilisée (82%), loin devant les journaux et magazines nationaux (59%) et les radios nationales (40%).

La très grande majorité des personnes interrogées au Luxembourg (85%, +2 points par rapport à septembre 2002) est favorable à l'appartenance de leur pays à l'UE, opinion partagée par seulement 54% (-1 point) des citoyens européens.

Près de trois quarts (74%, +2 points) des personnes interrogées au Luxembourg estiment que leur pays a bénéficié de son appartenance à l'UE, opinion partagée par seulement 50% (inchangé) des citoyens au niveau européen. Plus d'un quart des sondés européens (29%, +1 point) affirment que leur pays n'a pas bénéficié de son appartenance à l'UE, contre 18% au Luxembourg (inchangé).

Deux tiers en faveur d'une constitution de l'UE

Au Luxembourg, 65% sont d'avis que l'UE doit avoir une constitution, ce qui représente une baisse significative de 11 points de pourcentage par rapport à l'Eurobaromètre 58.1. Cet avis est partagé par 63% des sondés européens (EB 58.1: 65%). En même temps, il faut cependant remarquer que le taux des «non» est similaire au Luxembourg (10%) que chez les Européens (10%).

Un quart des sondés luxembourgeois (24%) déclare ne pas savoir donner une réponse à cette question, par rapport à 27% des citoyens européens.

Une image positive de l'Union

Pour 63% des habitants du Luxembourg, l'UE évoque une image très positive ou assez positive, avis partagé par seulement 47% des citoyens européens.

En moyenne européenne, 32% citoyens retiennent de l'UE une image neutre, par rapport à 27% des résidents du Luxembourg.

L'image négative de l'UE est renforcée tant au niveau luxembourgeois qu'européen. Pour 22% des citoyens européens, l'UE revêt une image assez, voire très négative, ce taux se limitant à 10% au Luxembourg.

Pour 44% des sondés au Luxembourg (UE: 49%), l'UE représente la liberté de voyager, d'étudier et de travailler, pour 42% (UE: 43%), elle est synonyme de l'euro. Un tiers des sondés luxembourgeois (UE: 29%) y voient un équivalent à la paix, pour 30% (UE: 28%), l'UE représente une voix plus importante dans le monde.

Un sondé luxembourgeois sur dix (UE: 12%) estime qu'elle contribue à la perte de notre identité culturelle, 10% (UE: 18%) qu'elle est synonyme de bureaucratie, et pour 11% (UE: 14%), elle contribue au chômage. La perception de ces aspects négatifs est moins forte au Luxembourg qu'au niveau UE. Par contre, au Luxembourg, les craintes sont plus fortes en ce qui concerne la criminalité et le manque de contrôle aux frontières.

Les institutions européennes sont bien connues

Au Luxembourg, les institutions communautaires sont extrêmement bien connues, du fait certainement que plusieurs d'entre elles ont leur siège dans la capitale ou y tiennent des réunions; les taux respectifs sont tous supérieurs à la moyenne UE. De manière générale, on constate une très légère baisse du taux de connaissance des institutions européennes par rapport aux Eurobaromètres précédents: 98% (UE: 91%) des sondés connaissent le Parlement européen, 93% (UE: 78%) la Commission européenne, 91% (UE: 73%) la Banque centrale européenne, 91% (UE: 69%) la Cour de justice, et 85% (UE: 62%) le Conseil des ministres.

Si la Convention sur l'avenir de l'UE, qui vient de clôturer ses travaux, est encore relativement bien connue au Luxembourg (52%), sa notoriété au niveau de l'UE est cependant très basse (30%).

Le médiateur européen (Luxembourg: 40%, UE: 33%) et le Comité des régions (Luxembourg: 37%, UE: 26%) sont les institutions les moins connues.

La conséquence logique qui se dégage des réponses précédentes est que les habitants du Luxembourg accordent une confiance largement supérieure aux institutions communautaires que la moyenne communautaire. De manière générale, on constate toutefois, au niveau luxembourgeois et européen, une baisse assez significative de la confiance accordée aux institutions mentionnées par rapport à l'Eurobaromètre 58.1.

La Cour de justice (73%, UE: 51%) se trouve en tête, devant le Parlement européen (73%, UE: 57%), la Banque centrale européenne (69%, UE: 47%), la Commission européenne (68%, UE: 50%), et le Conseil des ministres (63%, UE: 40%).

La Convention bénéficie d'un taux de confiance de 44% au Luxembourg, taux qui se réduit à 26% et une avant-dernière place au niveau de l'UE.

Les sondés au Luxembourg placent le médiateur européen en dernière position, avec 35%. Au niveau européen, cette place revient, avec 24% au Comité des régions; même si au Luxembourg celui-ci se retrouve en queue du peloton, il rassemble néanmoins plus d'un tiers (37%) des réponses positives en termes de confiance.

Priorité à la sécurité et à l'euro

Diverses propositions ont été soumises aux sondés concernant des actions de l'UE. Au niveau européen, le plus fort assentiment est relevé pour la proposition d'apprendre le fonctionnement de l'UE aux enfants à l'école (83%), suivi de la politique de sécurité et de défense commune (74%). Viennent ensuite les principes de la démission du président de la Commission et des commissaires en cas d'absence de majorité au Parlement européen (68%) et d'une politique étrangère commune (67%). L'élargissement de l'Union européenne rencontre le moins de faveur avec 46% des voix.

Au Luxembourg, les citoyens citent par ordre de priorité la proposition d'apprendre le fonctionnement de l'UE aux enfants à l'école (93%), la politique de sécurité et de défense commune (92%) et l'Union monétaire (86%). Comme au niveau européen, l'élargissement se retrouve en dernière position, avec 53% d'adhésion. Il faut souligner que, au Luxembourg, toutes les propositions rencontrent un assentiment plus fort qu'au niveau UE.

D'abord titulaire de sa propre nationalité, ensuite Européen

En règle générale, la majorité des personnes interrogées se voit, dans un avenir proche, plutôt titulaire de leur nationalité et, en second lieu, Européen, les taux respectifs atteignant 44% dans l'UE et 45% au Luxembourg. On constate cependant une baisse tant au niveau luxembourgeois qu'en moyenne européenne de cette affirmation.

Au niveau de l'UE, le sentiment national est plus fort: le taux des personnes se voyant seulement titulaire de leur propre nationalité (40%) est nettement supérieur à celui enregistré au Luxembourg (21%).

Etre d'abord Européen et ensuite titulaire de sa nationalité constitue une perspective pour 10% des habitants du Luxembourg et pour 8% des Européens.

Si 4% des citoyens européens se voient seulement Européens, ce taux atteint toutefois à la suite d'une hausse substantielle, 20% au Luxembourg.

Une majorité pour une prise de décision commune en matière de défense

En matière de politique de défense commune, les personnes interrogées au Luxembourg estiment à une large majorité que les décisions devraient être prises par l'UE (62%), suivie de l'OTAN (18%) et du gouvernement national (13%).

Au niveau européen, les réponses suivent la même tendance, avec des taux moins élevés: 49% des sondés sont en faveur d'une prise de décision par l'UE, 14% par l'OTAN et 21% par les gouvernements nationaux.

La santé, la sécurité sociale et l'enseignement doivent rester de la compétence nationale

Au niveau communautaire, les personnes interrogées estiment majoritairement que la santé et la sécurité sociale (65%), l'enseignement (65%), les règles de base en matière de médias (58%), la politique culturelle (50%) et la lutte contre le chômage (49%) devraient rester de la compétence nationale. A l'inverse, pour tous les autres domaines, les citoyens européens se prononcent en majorité pour une prise de décision partagée avec l'UE. Ceci vaut, en ordre décroissant, pour l'information sur l'UE et ses politiques (74%), la politique étrangère à l'égard des pays tiers (73%), l'aide humanitaire (71%), la monnaie (68%), la recherche scientifique (67%), la protection de l'environnement (64%), la lutte contre la pauvreté (61%), l'aide aux régions en difficultés (60%), la défense (50%) et l'agriculture et la pêche (49%).

Au Luxembourg, majoritairement, l'enseignement (69%), la santé et la sécurité sociale (57%), les règles de base en matière de médias (53%), la politique culturelle (54%) et la lutte contre le chômage (54%) ainsi que l'agriculture et la pêche (49%) devraient rester du domaine de la compétence nationale.

En faveur de l'élection directe du président de la Commission

Plusieurs options ont été proposées pour la désignation du président de la Commission européenne: élection directe par les citoyens, élection par le Parlement européen, nomination par les chefs d'Etat et de gouvernement ou élection par le Parlement européen et les chefs d'Etat. L'élection directe (50%) constitue le mode de désignation préféré au Luxembourg, avec une nette avance par rapport à l'élection par le Parlement européen et les chefs d'Etat (17%) ou l'élection par le Parlement européen (15%). Au niveau de l'UE, la réponse est plus nuancée, 33% se prononçant en faveur de l'élection directe, 21% pour l'élection par le Parlement européen et les chefs d'Etat et 18% en faveur de l'élection par le Parlement européen. La nomination par les chefs d'Etat et de gouvernement est favorisée par seulement 13% des sondés au Luxembourg et 12% des citoyens de l'UE.

Une très large majorité satisfaite du fonctionnement de la démocratie

A la question de savoir s'ils sont satisfaits ou non du fonctionnement de la démocratie dans leur pays, 80% des Luxembourgeois répondent positivement contre seulement 58% d'Européens.

Au Luxembourg, près de deux tiers, c'est-à-dire 62% des sondés sont satisfaits du fonctionnement de la démocratie dans l'UE, contre seulement 46% des sondés européens.

L'insécurité et le chômage constituent les principaux problèmes

Au Luxembourg, les citoyens estiment que l'insécurité (41%), le chômage (40%), le système éducatif (22%), la situation économique (14%) et le logement (13%) sont les problèmes les plus importants auxquels le pays doit faire face.

Au niveau européen, le chômage (41%), l'insécurité (29%), la situation économique (24%) et le terrorisme (19%) dominent les réponses.

Une dénomination pour l'Europe: 'Union européenne'

Invités à choisir une dénomination pour l'UE, les citoyens ont plébiscité celle de 'Union européenne' (60% au Luxembourg, 49% en moyenne UE), suivie de 'Europe unie' (Luxembourg: 15%, UE: 14%), et de 'Nations unies d'Europe' (Luxembourg: 8%, UE: 6%).

Une majorité participerait demain à l'élection du Parlement européen

Au Luxembourg, 51% des citoyens sont sûrs de participer à l'élection au Parlement européen s'il y avait des élections européennes demain. Cette volonté est beaucoup moins affirmée au niveau UE (31%), surtout si on la compare à la même question sur les élections nationales.

Au Luxembourg, les sondés indiquent comme priorité pour la campagne électorale l'emploi (59%), la sécurité (55%), l'éducation (45%), l'environnement (44%) et les droits en tant que citoyen de l'UE (40%).

Les sujets dominants au niveau européen sont similaires, avec l'emploi (53%), la sécurité (51%), l'immigration (44%), l'environnement (39%) et les droits en tant que citoyen de l'UE (33%).

Une majorité a eu un contact avec les membres du Parlement

Une majorité de sondés luxembourgeois affirme avoir eu un contact avec un député européen depuis la dernière élection. Ainsi, 55% (UE: 37%) affirment avoir vu des membres du Parlement européen à la télévision, 45% (UE: 25%) avoir lu sur eux dans des journaux ou magazines et 36% avoir entendu des membres du Parlement européen parler à la radio. Néanmoins, 27% des sondés au Luxembourg déclarent n'avoir rien vu ou entendu des membres du Parlement européen depuis la dernière élection au Parlement européen. Ce taux est encore beaucoup plus élevé en moyenne européenne: 46% (près d'un citoyen européen sur deux) n'a pas eu de contact ou entendu des membres du Parlement européen.

Au Luxembourg, une très large majorité (85%; UE: 65%) estime que les élections européennes sont vraiment importantes, 69% (UE: 43%) que le Parlement européen a plus de pouvoir que le parlement national et 63% (UE: 35%) que les membres du Parlement européen défendent bien leurs intérêts.

Scepticisme croissant vis-à-vis des Etats-Unis

En général, les citoyens apprécient le rôle des Etats-Unis dans la lutte contre le terrorisme. Leur jugement est plutôt négatif, parfois même plus sévère par rapport au sondage précédent, en ce qui concerne la croissance de l'économie mondiale, la paix dans le monde, la lutte contre la pauvreté et la protection de l'environnement.

Un Luxembourgeois sur deux pense que les Etats-Unis jouent un rôle positif dans la lutte contre le terrorisme, contre 45% au niveau européen. Ces résultats représentent une baisse par rapport au sondage de septembre 2002 (resp. 52% et 54%).

Au Luxembourg, les avis sont encore partagés en ce qui concerne la croissance de l'économie mondiale (36%, +4 points). Ils sont négatifs en ce qui concerne la paix dans le monde (Luxembourg: 29%, -4 points), la lutte contre la pauvreté dans le monde (Luxembourg: 21%, +2 points) et la protection de l'environnement (Luxembourg: 14%, inchangé).

Sommaire

Introduction

I.	L'élargissement de l'Union européenne	12
I.1.	Plus d'un tiers est bien informé	12
I.2.	Un processus décisionnel plus difficile	14
I.3.	Hausse du nombre des personnes favorables et des personnes opposées à l'élargissement	16
I.4.	L'UE a besoin d'une position commune en cas de crise internationale	19
I.5.	Une connaissance lacunaire sur la Convention européenne	21
I.6.	Les citoyens souhaitent disposer d'informations fiables	22
I.7.	Deux tiers en faveur d'une constitution de l'UE	23
I.8.	Les citoyens tiennent à 'leur' commissaire	24
I.9.	Le droit de veto, prérogative essentielle	26
I.10.	Scepticisme croissant vis-à-vis des Etats-Unis	26
I.11.	La peur du terrorisme international	28
II.	La connaissance de l'Union européenne	30
II.1.	La majorité se dit bien informée	30
II.2.	La télévision, la presse et la radio sont les premières sources d'information	31
II.3.	Une très large majorité en faveur de l'appartenance	32
II.4.	Près de trois quarts estiment que le Luxembourg a bénéficié de l'appartenance à l'UE	33
II.5.	Une image largement positive pour presque deux tiers des habitants du Luxembourg	34
II.6.	Les institutions communautaires sont très connues	37
II.7.	La plus grande confiance est accordée à la Cour de justice et au Parlement	38
II.8.	En faveur de l'apprentissage du fonctionnement de l'UE aux enfants	40
II.9.	Paix et sécurité restent prioritaires	42
II.10.	Une majorité pour une prise de décision commune en matière de défense	43
III.	Intérêt général pour les sujets politiques	45
III.1.	D'abord titulaire de la nationalité, ensuite Européen	45
III.2.	La santé, la sécurité sociale et l'enseignement doivent rester de la compétence nationale	46
III.3.	Une très large majorité satisfaite du fonctionnement de la démocratie	50
III.4.	L'insécurité et le chômage constituent les principaux problèmes	52
III.5.	Pour une élection directe du président de la Commission	53
III.6.	Un nom pour l'Europe: Union européenne	54
III.7.	Une Constitution pour l'Europe	54
III.8.	Pour un allongement de la présidence de l'UE	55
III.9.	Pas de versement direct d'impôt à l'UE	56
III.10.	Elections nationales: une majorité irait voter demain	56
III.11.	Elections européennes: une majorité participerait demain à l'élection	57
III.12.	Une majorité a eu un contact avec les membres du Parlement européen	58
III.13.	Intérêt prononcé pour un contact avec un membre du Parlement européen	60
III.14.	Effet des institutions sur votre vie	61
III.15.	Les élections européennes sont vraiment importantes	62
III.16.	L'emploi et la sécurité, sujets principaux de la campagne électorale	64
III.17.	L'intérêt pour voter aux élections européennes augmente si elles ont lieu le même jour que les élections nationales	65

Eurobaromètre, des sondages réguliers

Un échantillon tenant compte de la diversité démographique

Les sondages Eurobaromètre sont effectués deux fois par an, au printemps et en automne, depuis 1973, pour le compte de la Direction générale Presse et Communication de la Commission européenne. Le présent Eurobaromètre 59.1 a été effectué au Luxembourg entre le 21 mars et le 27 avril 2003. Certaines questions sur l'élargissement ont été posées entre le 18 janvier et le 18 février 2003.

Une même série de questions est soumise à des échantillons représentatifs de la population âgée de quinze ans et plus dans chaque pays. L'échantillon des sondages Eurobaromètre est de +/- 1.000 personnes par Etat membre, le Luxembourg faisant exception, avec un échantillon composé de 600 personnes pour l'EB 59.1 et de 615 personnes pour l'EB 59.0, dont 75% sont de nationalité luxembourgeoise et 25% des ressortissants des autres Etats membres de l'UE.

Vu la part très élevée de ressortissants étrangers, le présent rapport doit tenir compte de cette particularité du Luxembourg en se référant, dans son commentaire, aux résidents ou habitants du Luxembourg, entité plus large que les citoyens de nationalité luxembourgeoise et qui comprend donc tous les citoyens originaires des Etats membres de l'Union européenne.

Le 59^e rapport a été élaboré dans une période cruciale de la construction européenne, marquée, d'une part, par la décision du Conseil européen d'élargir l'Union européenne, et, d'autre part, par les discussions de la Convention sur la future constitution.

La première partie du rapport analyse l'attitude des sondés par rapport à l'élargissement et à la Convention. Dans quelle mesure les citoyens sont-ils informés sur l'élargissement, quelles sont leurs craintes et leurs attentes à propos de l'Europe élargie, connaissent-ils le fonctionnement de la Convention européenne, sont-ils en accord ou en désaccord avec certaines propositions?

La deuxième partie commente les connaissances générales des résidents du Luxembourg sur l'UE, leurs sources d'information sur l'UE, ses politiques et ses institutions, la confiance qu'inspirent ces institutions ainsi que l'effet bénéfique que ces mêmes résidents ressentent en appartenant à l'UE.

La troisième partie traite l'intérêt général des citoyens concernant les sujets politiques, le sentiment que l'UE leur inspire, leur vision par rapport à leur appartenance à une nationalité, leur attitude vis-à-vis du processus décisionnel partagé entre autorités européennes et nationales, ainsi que leur opinion face au Parlement européen et aux prochaines élections européennes.

Le rapport du 59^e sondage Eurobaromètre, couvrant plus spécialement le Luxembourg, a été élaboré par «Almathea Consulting, Luxembourg».

Ce rapport et le détail des questions posées ainsi que les rapports sur les autres Etats membres sont disponibles sur le site Internet de la Commission européenne: http://europa.eu.int/comm/public_opinion/

Eurobaromètre 59.1 – Printemps 2003

Répartition socio-démographique de l'échantillon luxembourgeois

L'échantillon luxembourgeois est composé de 600 personnes, dont 75% sont de nationalité luxembourgeoise. Les ressortissants de tous les autres Etats membres faisant partie de l'échantillon luxembourgeois se répartissent comme suit:

Belgique	2,8%
Danemark	0,1%
Allemagne	3,6%
Grèce	0,1%
Espagne	0,6%
France	2,8%
Irlande	0,0%
Italie	4,2%
Pays-Bas	1,3%
Portugal	10,0%
Royaume-Uni	0,2%
Autriche	0,0%
Suède	0,0%
Finlande	0,0%

Répartition par sexe

Hommes	48,8%
Femmes	51,2%

Répartition par classe d'âge

15-24 ans	13,8%
25-39 ans	29,7%
40-54 ans	26,5%
+ 55 ans	30,0%

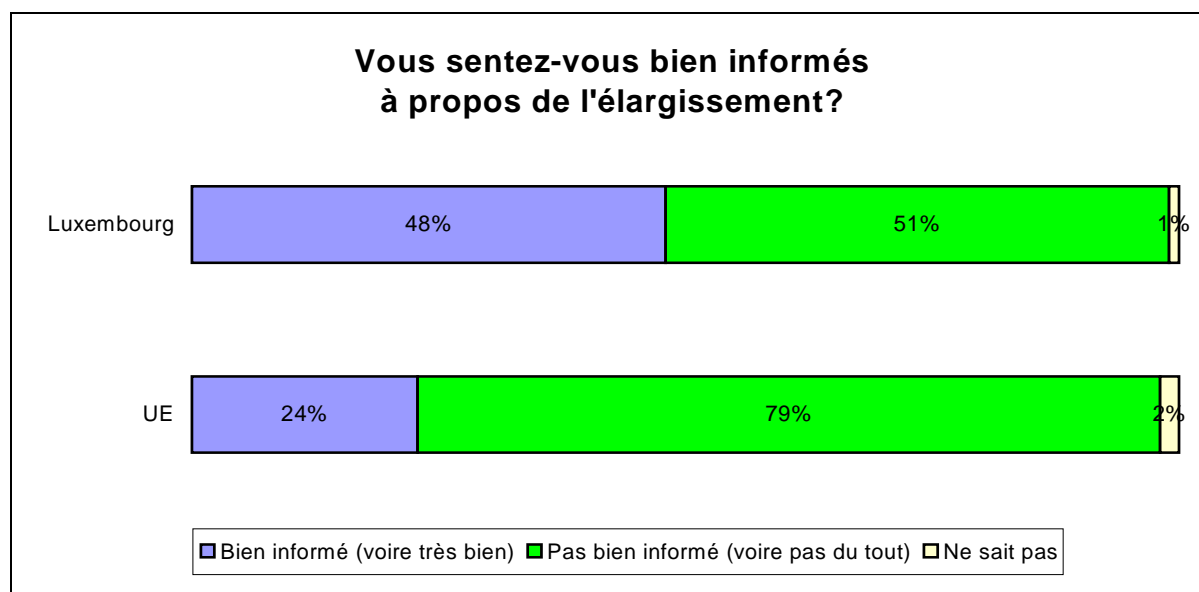
Répartition par classe socioprofessionnelle

Professions libérales	5,7%
Managers	11,3%
Autres cadres	18,5%
Ouvriers	18,5%
Personnes au foyer	15,3%
Chômeurs	2,0%
Retraités	19,3%
Etudiants	9,3%

I. L'élargissement de l'Union européenne

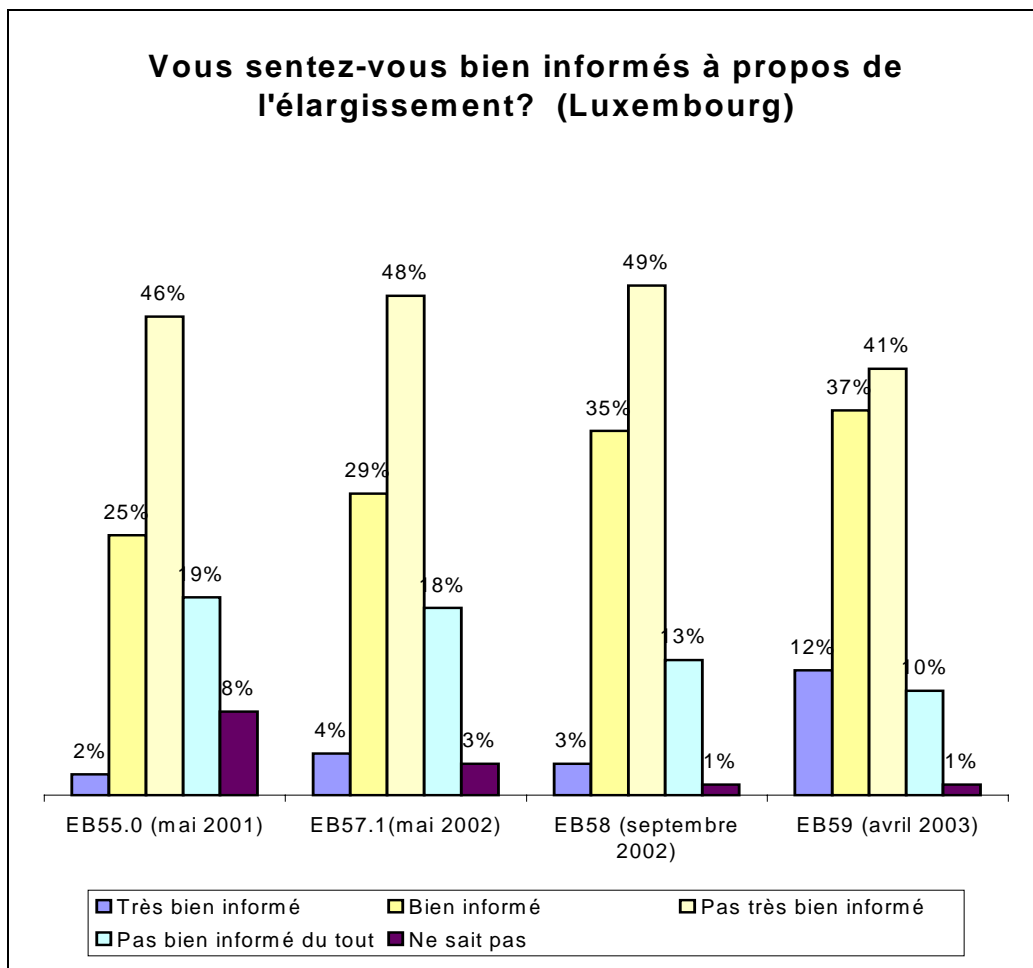
La première partie analyse l'état d'information des sondés sur l'élargissement, leur opinion sur le processus décisionnel communautaire après l'élargissement, leurs craintes et leurs attentes à propos de l'Europe élargie, le fonctionnement de la Convention européenne, leur accord ou désaccord avec certaines propositions. Il faut garder à l'esprit que le sondage a été réalisé au printemps 2003, après le sommet de Copenhague qui a déterminé les dix pays candidats qui adhéreront à l'UE en 2004. La vaste couverture médiatique a contribué à modifier les opinions exprimées par rapport au sondage 58.1 d'automne 2002.

I.1. Plus d'un tiers est bien informé



L'évolution des réponses montre que les nombreuses initiatives entamées pour améliorer l'information au sujet de l'élargissement portent leurs fruits.

Les sondés du Luxembourg (48%, +11 points de pourcentage depuis automne 2002) sont nettement plus nombreux que la moyenne européenne (24%, +3 points) à indiquer qu'ils se sentent bien informés à propos de l'élargissement.



Au Luxembourg, presque un habitant sur deux (48%) se déclare bien ou très bien informé à propos de l'élargissement, la moyenne européenne se limitant à un sondé sur cinq. Surtout la proportion des personnes se sentant très bien informées a augmenté de manière significative. Dans l'UE, 80% se sentent pas bien, voire pas du tout informés.

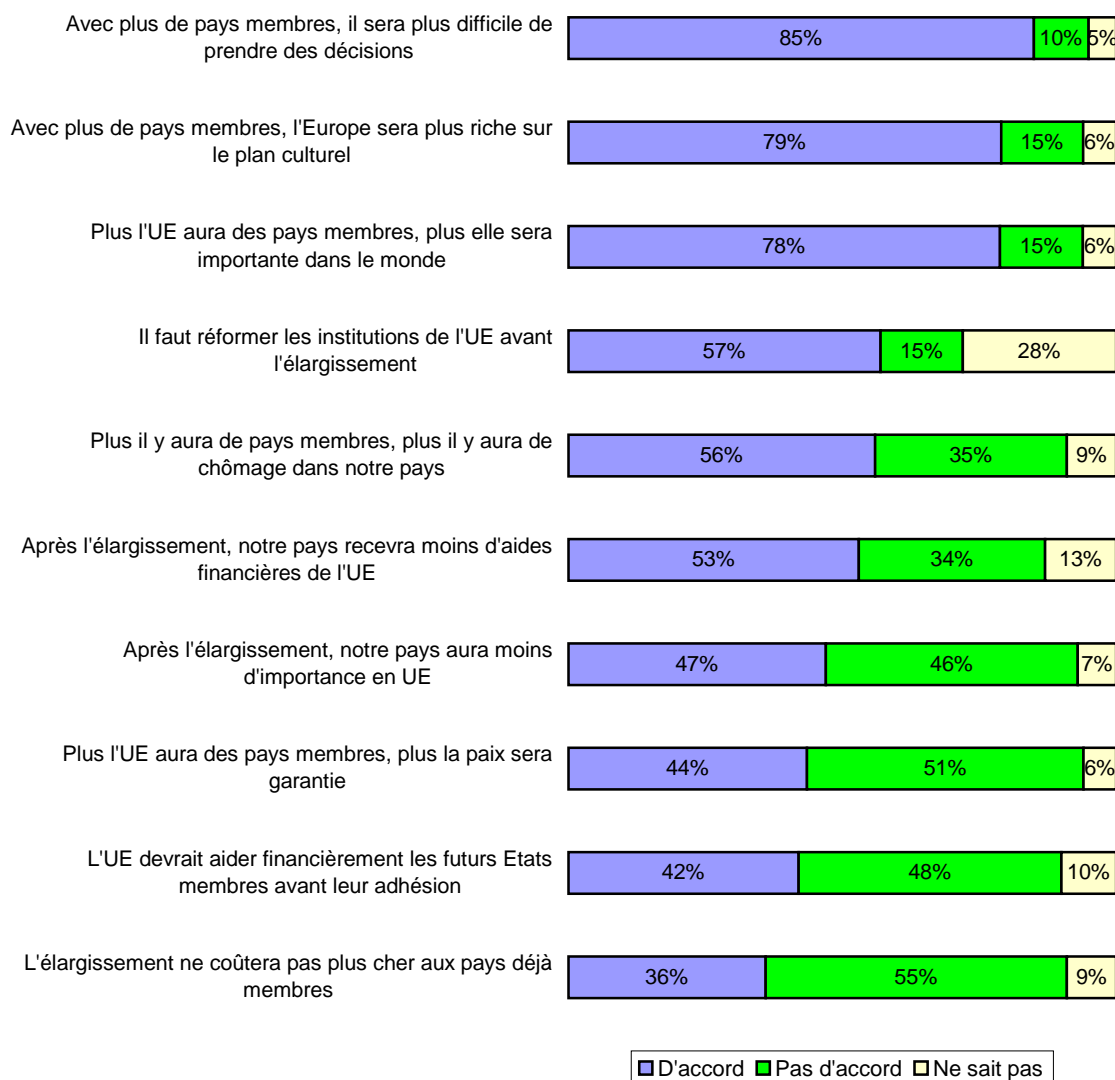
La tranche d'âge des 55 ans et plus se sent bien, voire très bien informée (54%), suivie de celle des 25-39 ans (50%) et celle des 40-54 ans (47%).

Les sondés âgés de 15 à 24 ans représentent la première catégorie à se dire mal, voire très mal informée (62%), suivie par les 40-54 ans (53%) et les 25-39 ans (49%).

L'analyse par classes socioprofessionnelles révèle que les personnes qui se déclarent le mieux informées sont les managers (67%). Viennent ensuite les retraités (59%), les indépendants (54%), suivis des cols blancs (45%). Les chômeurs (76%) et les ouvriers (60%) se prétendent pas bien informés, voire pas informés du tout.

Au niveau européen, la tranche d'âge des 40-54 ans (27%) se sent bien, voire très bien informée, suivie de celle des 55 ans et plus (24%). Ne se sentent pas bien informés, voire pas informés du tout, les 15-24 ans (76%) et les 25-39 ans (73%). En termes de classes socioprofessionnelles, les mieux informés sont les managers (36%), les indépendants (31%) et les cols blancs (29%).

L'élargissement: d'accord ou pas d'accord avec les propositions suivantes? (Luxembourg)

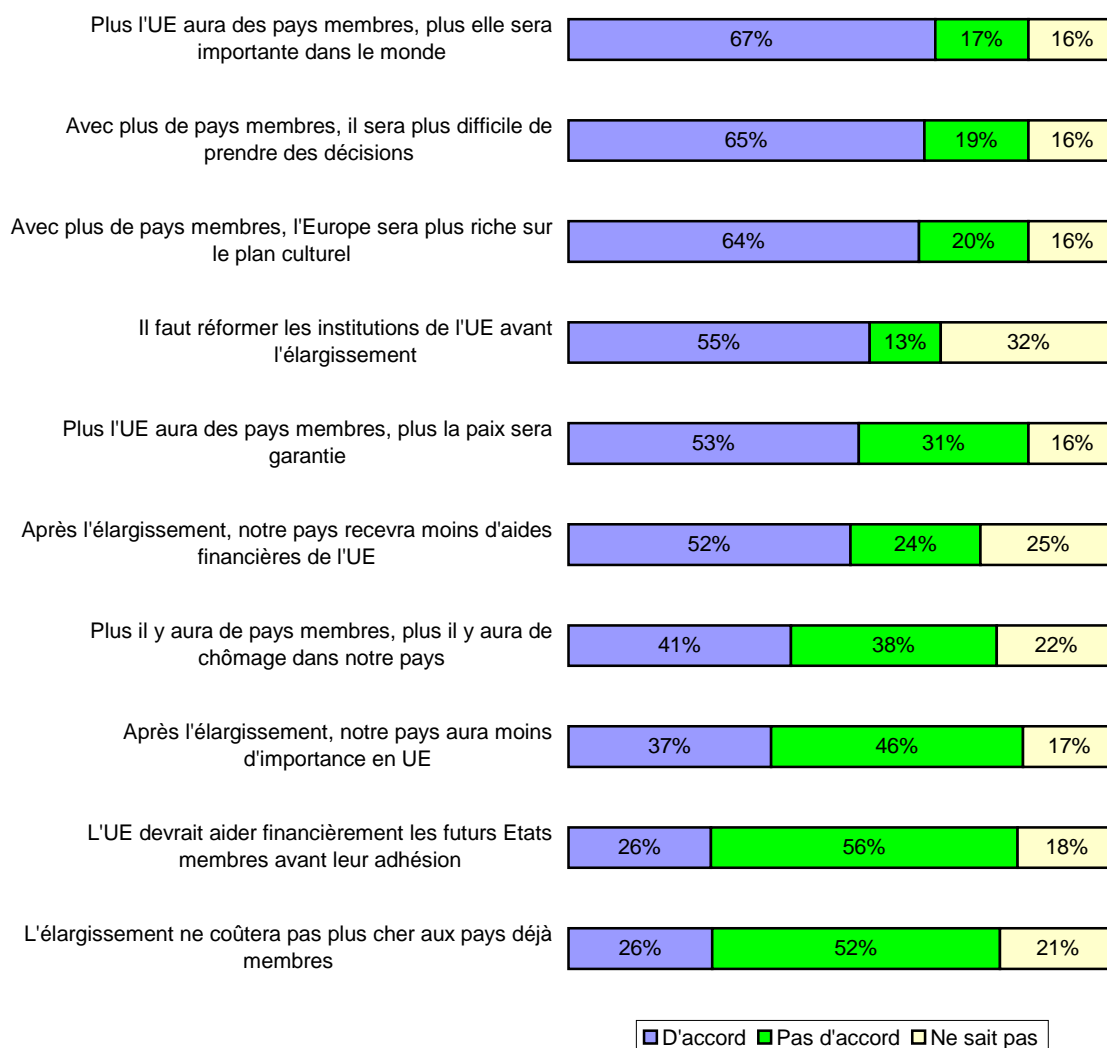


I.2. Un processus décisionnel plus difficile

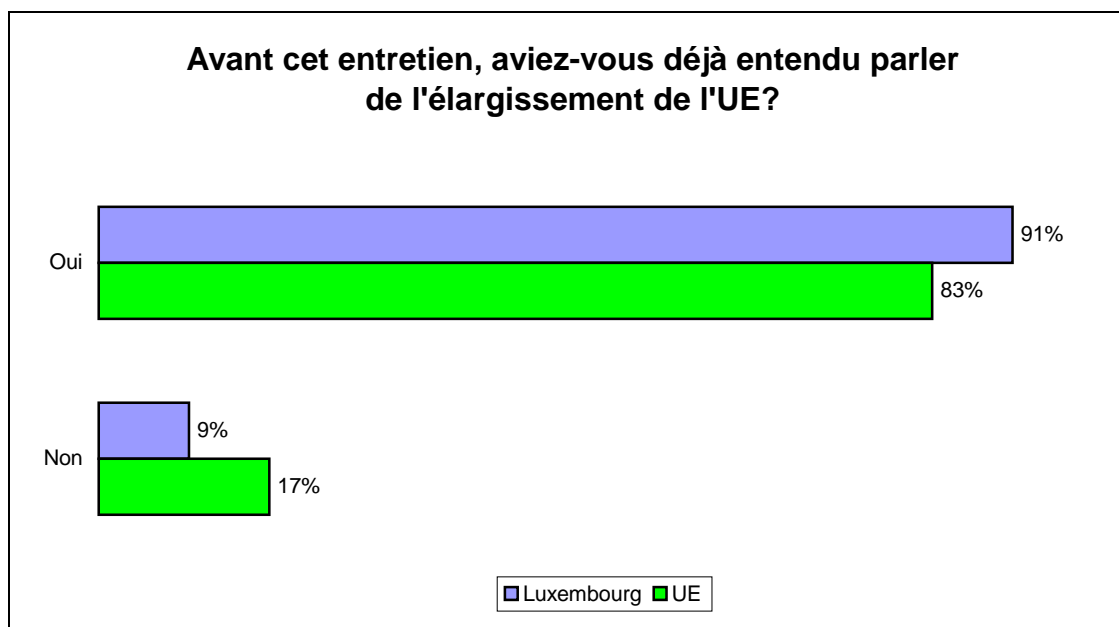
Différentes questions ont été posées sur l'impact potentiel de l'élargissement. Au sein de l'Union et au Luxembourg, la tendance observée est similaire, le taux de personnes se disant d'accord avec la proposition étant toutefois, pour tous les cas de figure, supérieur au Luxembourg à la moyenne UE. Au Luxembourg, 85% des sondés (UE: 65%) estiment que le processus décisionnel sera plus difficile avec plus d'Etats membres, 79% (UE: 64%) pensent que l'Union s'enrichira sur le plan culturel. Pour 78% (UE: 67%), l'Union gagnera en importance dans le monde, pour 57% (UE: 55%) elle n'échappera pas à une réforme de ses institutions avant l'élargissement, pour 56% (UE: 41%) l'élargissement augmentera le chômage et pour 53% (UE: 52%), notre pays aura moins d'aides financières après l'élargissement.

Pour 47% des sondés du Luxembourg (UE: 37%), le pays aura moins d'importance. Au Luxembourg, 42% plaident pour une aide financière en faveur des futurs Etats membres avant leur adhésion, contre seulement 26% au niveau de l'Union. L'élargissement coûtera-t-il plus cher aux Etats membres actuels? 55% sont de cet avis au Luxembourg, 52% au niveau de l'UE.

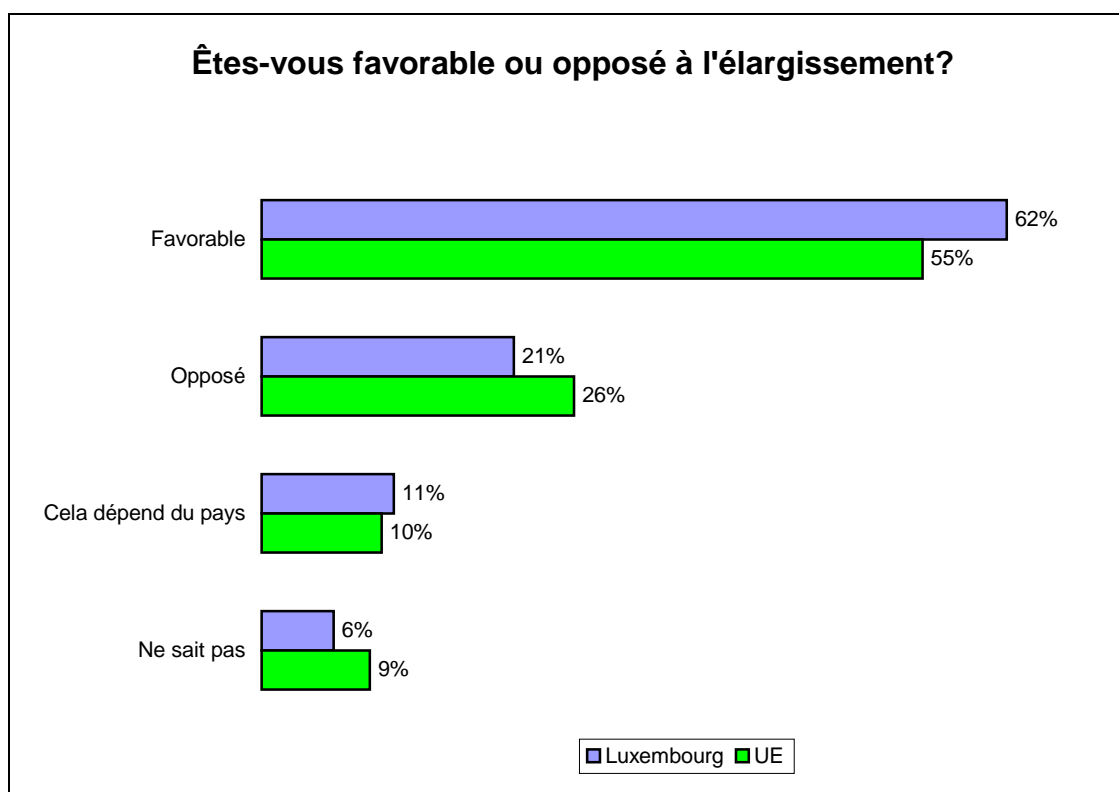
L'élargissement: d'accord ou pas d'accord avec les propositions suivantes? (UE)

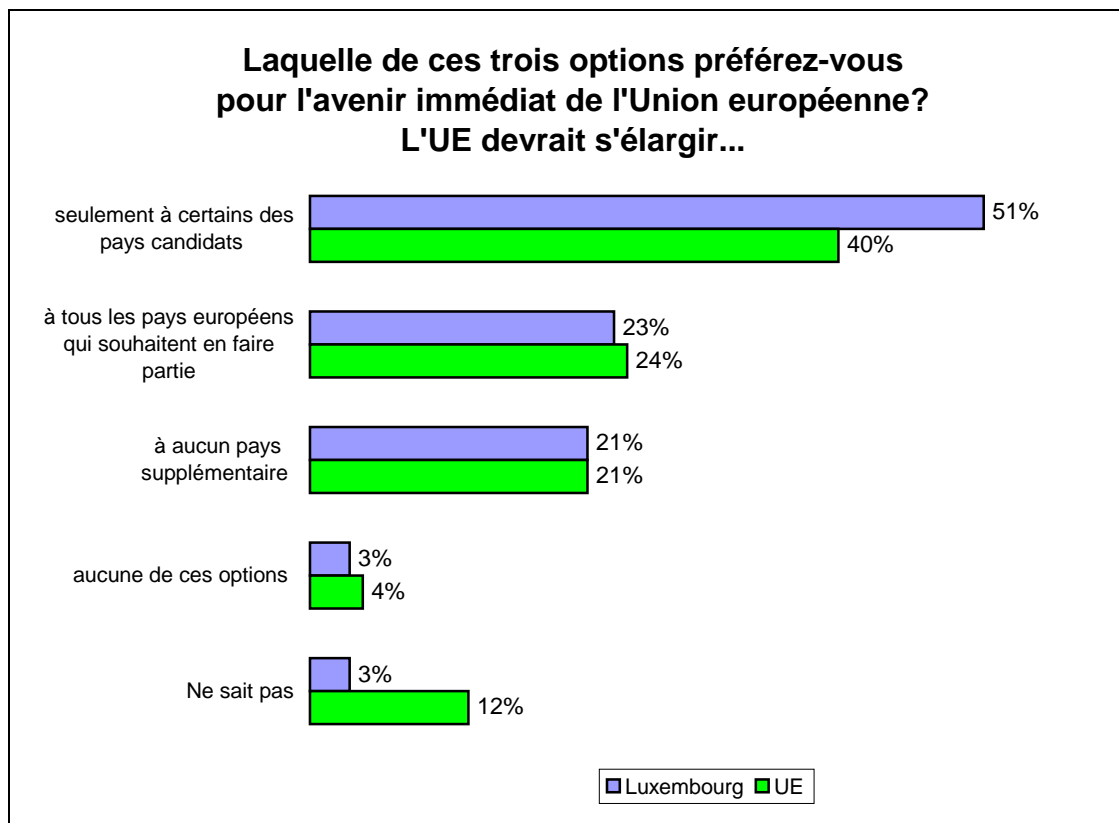


I.3. Hausse du nombre de personnes favorables et des personnes opposées à l'élargissement



Une très large majorité des sondés affirme déjà avoir entendu parler de l'élargissement (Luxembourg: 91%; UE: 83%). Au niveau européen, on constate une opposition plus prononcée à l'élargissement qu'au Luxembourg: un quart des sondés européens (26%; Luxembourg: 21%) sont opposés à ce que l'UE s'élargisse. Une grande majorité est cependant en faveur de l'élargissement (62% au Luxembourg; 55% en moyenne UE). Pour un sondé sur dix (Luxembourg: 11%; UE: 10%), la réponse dépend du pays candidat dont il s'agit.





Depuis le dernier sondage, le nombre tant des personnes favorables que des personnes opposées à l'élargissement a augmenté.

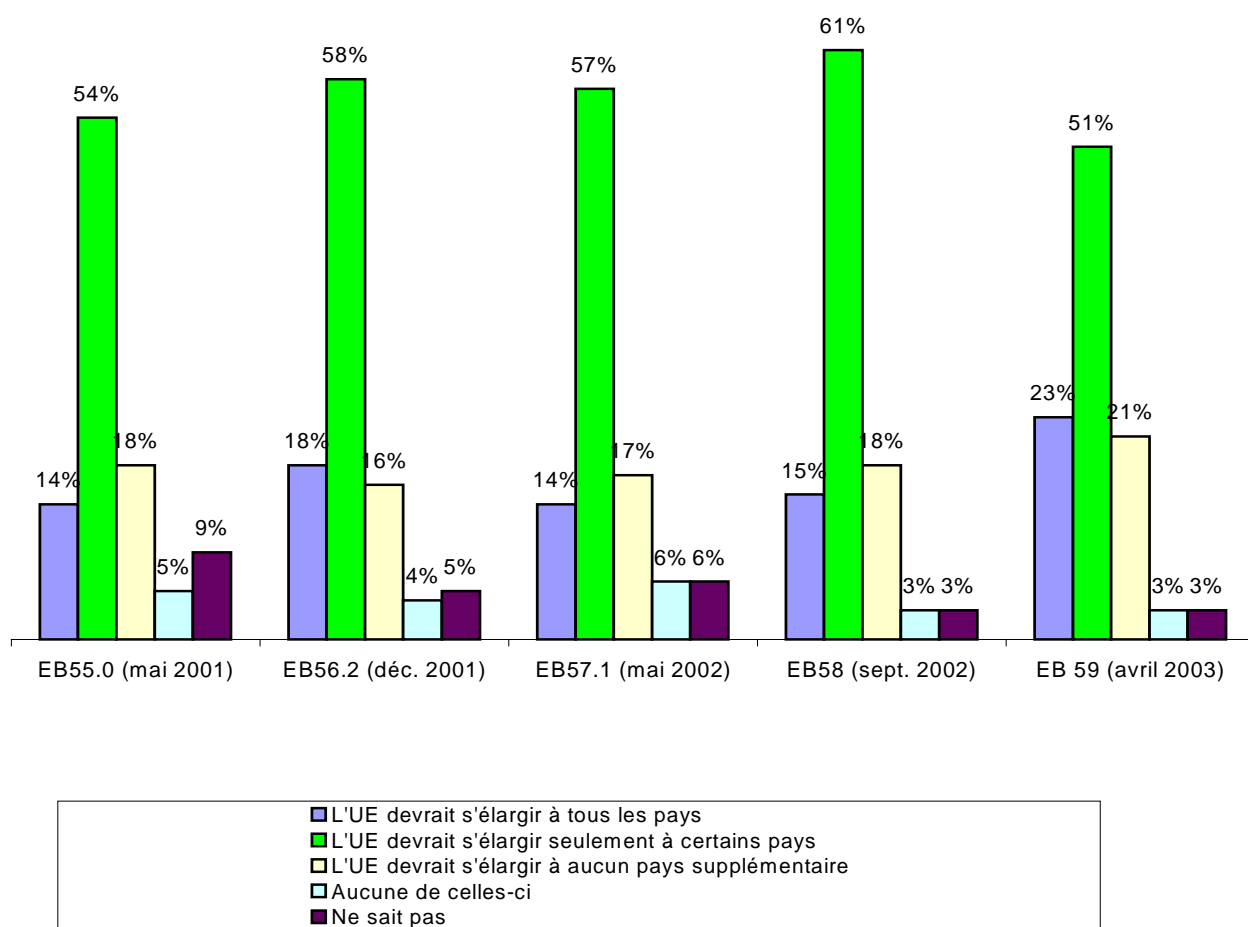
A moyen terme, depuis mai 2001, l'opinion des personnes sondées au Luxembourg a évolué sensiblement. Le pourcentage des personnes favorables à un élargissement à tous les pays (14% en mai 2001) a d'abord augmenté pour diminuer ensuite et remonter en mars 2003 à son niveau le plus élevé, avec 23%, niveau toutefois encore inférieur à la moyenne UE.

L'opinion que l'UE devrait s'élargir à certains pays seulement prévaut toujours. Ayant atteint son point culminant en septembre 2002, avec 61%, elle a baissé cependant fortement à son niveau relativement le plus bas, avec 51%, parallèlement à la hausse des opinions favorables à un élargissement complet.

Le nombre de personnes opposées à tout élargissement a augmenté régulièrement, de 3 points de pourcentage par rapport au sondage précédent, pour atteindre son niveau le plus élevé avec 21%.

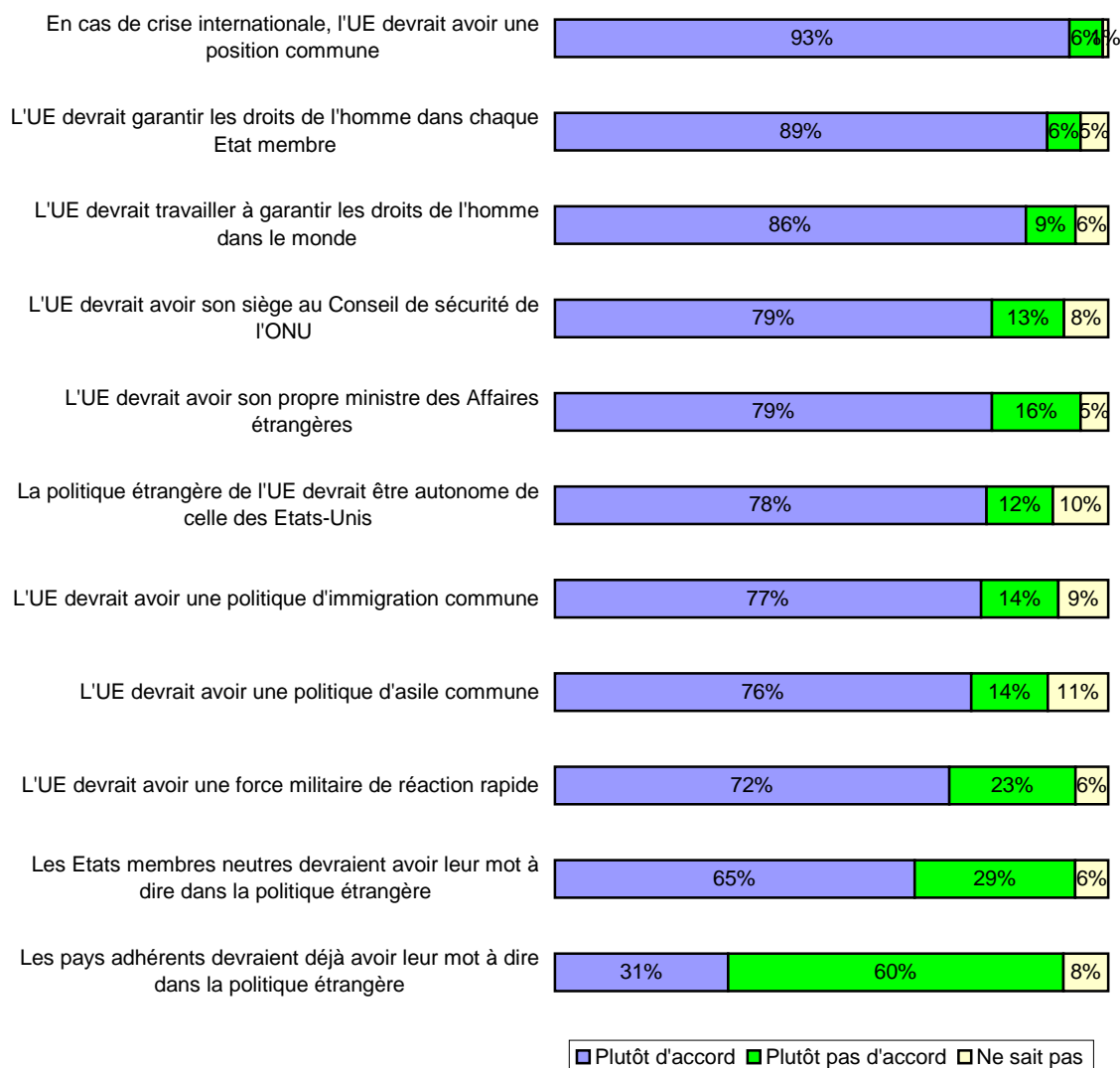
Les sondés ont une opinion plus ou moins nette sur le sujet, puisque le nombre des personnes ne sachant pas a diminué constamment, pour atteindre 3% en avril 2003.

**Laquelle de ces trois options, préférez-vous pour l'avenir
immédiat de l'UE? (Luxembourg)**

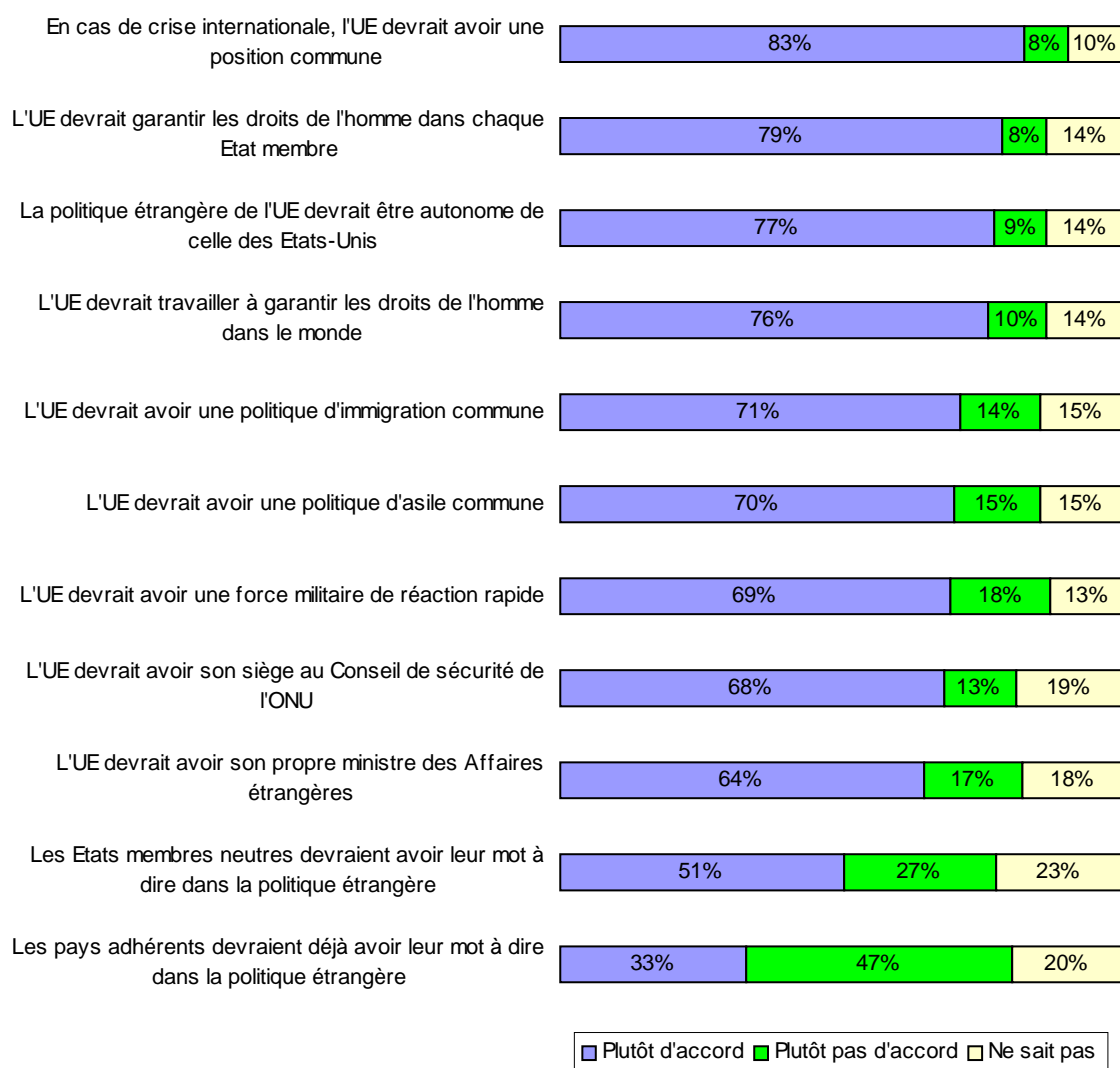


I.4. L'UE a besoin d'une position commune en cas de crise internationale

Faut-il développer la politique étrangère et de sécurité commune et la politique de sécurité et de défense? (Luxembourg)



Faut-il développer la politique étrangère et de sécurité commune et la politique de sécurité et de défense? (UE)

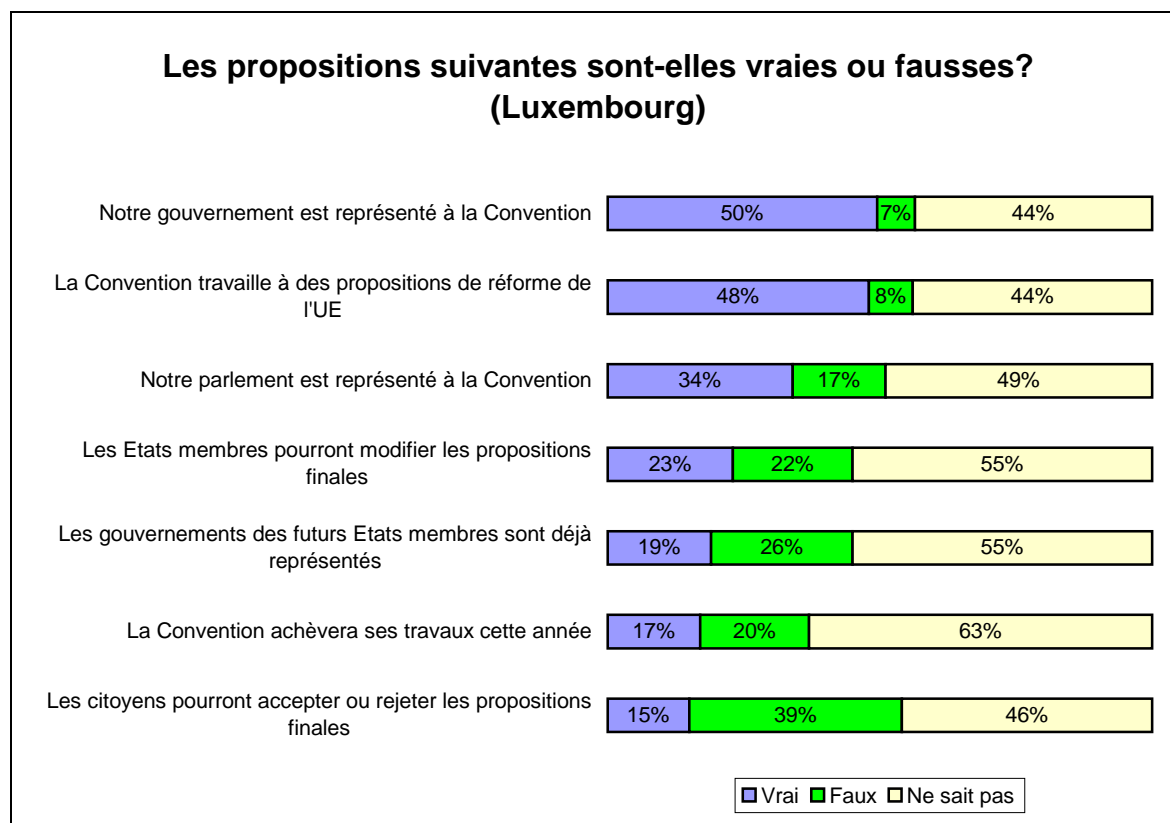


Tant au Luxembourg qu'au niveau européen, les sondés déclarent en premier lieu que l'UE devrait avoir une position commune en cas de crise internationale (Luxembourg: 93%; UE: 83%) et qu'elle devrait garantir les droits de l'homme dans chaque Etat membre (Luxembourg: 89%; UE: 79%). Au Luxembourg, 86% des sondés (UE: 76%) déclarent ensuite que l'UE devrait travailler à garantir les droits de l'homme dans le monde et 79% (UE: 68%) qu'elle devrait avoir son siège au Conseil de sécurité. Seuls 31% des sondés estiment que les pays adhérents devraient déjà avoir leur mot à dire dans la politique étrangère, taux légèrement inférieur à la moyenne européenne (33%).

Dans l'ensemble, les sondés au Luxembourg sont plus favorables à l'action commune dans le domaine de la PESC que la moyenne UE.

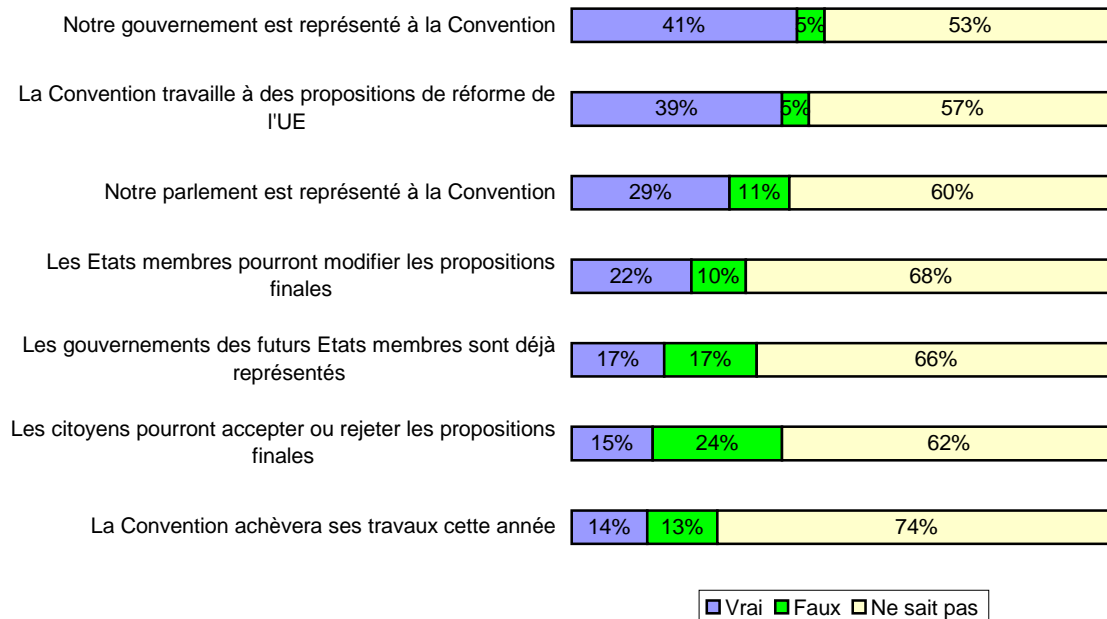
I.5. Connaissances lacunaires sur la Convention européenne

Plusieurs affirmations sur les travaux de la Convention européenne ont été soumises aux sondés. Le niveau d'information sur la Convention était lacunaire, puisqu'un grand nombre de citoyens, parfois même une très large majorité, était incapable, tant au Luxembourg qu'au niveau de l'UE, à répondre aux questions. Le niveau d'information était toutefois supérieur au Luxembourg en comparaison avec la moyenne UE.



Un sondé luxembourgeois sur deux (UE: 41%) affirme que le gouvernement est représenté à la Convention, pour 48% (UE: 39%) celle-ci travaille à des propositions de réforme de l'UE, pour un tiers (34%; UE: 29%) le parlement luxembourgeois est représenté à la Convention, pour 23% (UE: 22%) les Etats membres pourront modifier les propositions finales faites par la Convention. Alors que 17% des habitants interrogés du Grand-Duché (UE: 14%) affirment que la Convention achèvera ses travaux cette année, 15% (UE: 15%) indiquent que les citoyens pourront accepter ou refuser ces propositions finales.

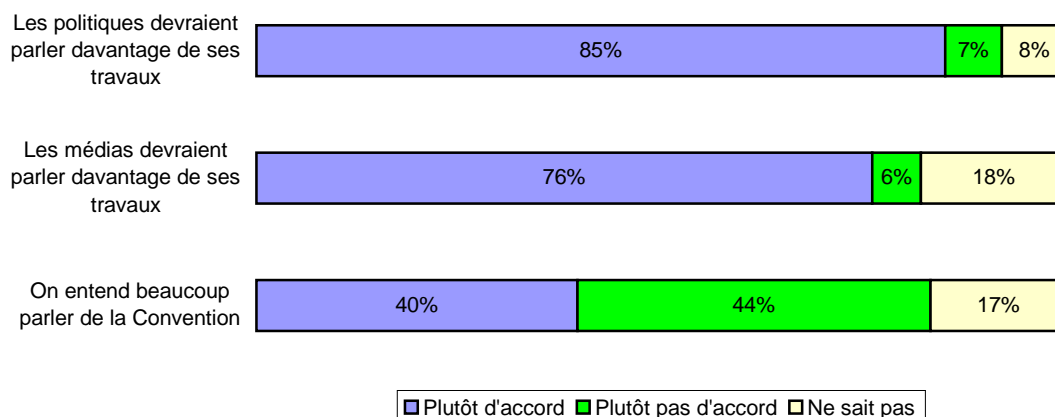
Les propositions suivantes sont-elles vraies ou fausses? (UE)



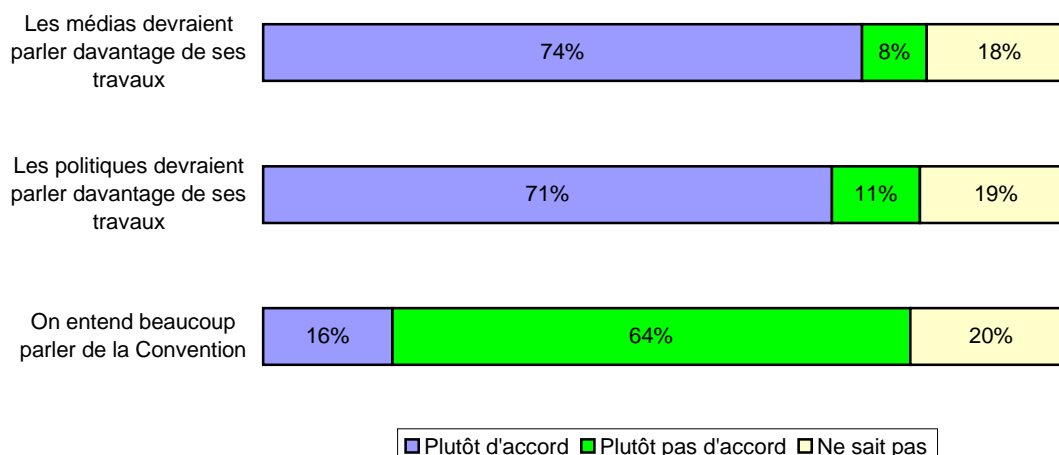
I.6. Les citoyens souhaitent disposer d'informations fiables

Si le niveau d'information sur la Convention est lacunaire, les citoyens – au Luxembourg plus fortement qu'en moyenne UE – souhaitent disposer clairement d'informations fiables.

Êtes-vous d'accord ou pas d'accord avec les affirmations suivantes sur la Convention? (Luxembourg)



Êtes-vous d'accord ou pas d'accord avec les affirmations suivantes sur la Convention? (UE)



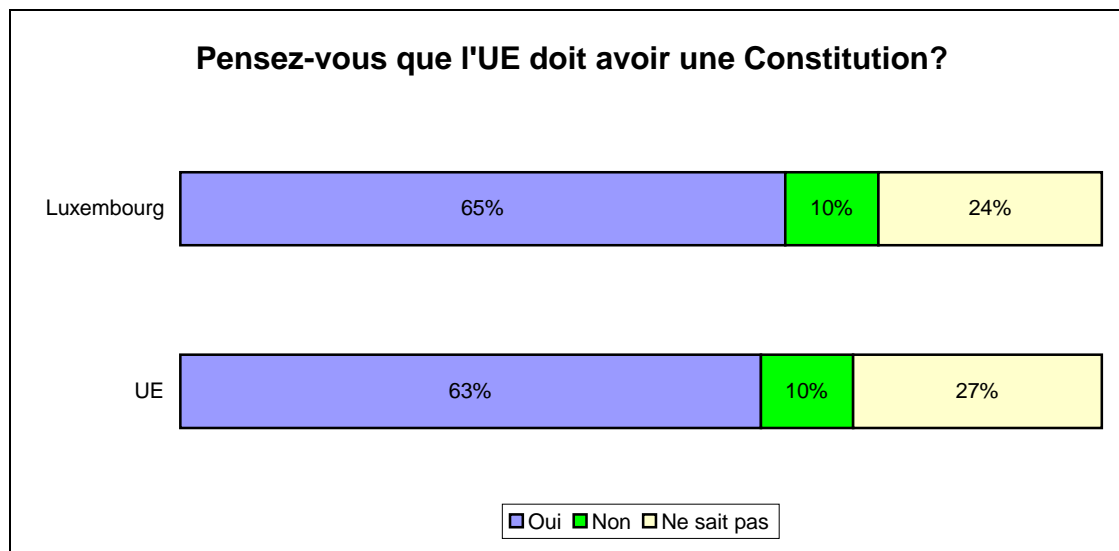
Au Luxembourg, près de 85% des sondés estiment que les politiques devraient parler davantage des travaux de la Convention, alors que ce taux est de 71% au niveau européen. Trois quarts des résidents luxembourgeois estiment que les médias devraient parler davantage de ses travaux (UE: 74%) et seulement 40% des Luxembourgeois (UE: 16%) déclarent qu'on entend beaucoup parler de la Convention.

Ce sont surtout les retraités au Luxembourg (50%) qui déclarent qu'on entend beaucoup parler de la Convention, suivis des managers (40%).

I.7. Deux tiers en faveur d'une constitution de l'UE

Au Luxembourg, 65% sont d'avis que l'UE doit avoir une constitution, ce qui représente une baisse significative de 10 points de pourcentage par rapport à l'Eurobaromètre 58.1 (Luxembourg: 76%). Cet avis est partagé par 63% des sondés européens (EB 58.1: 65%). Le taux des «non» est similaire au Luxembourg (10%) et au niveau de l'UE.

Un quart des personnes au Luxembourg (24%) déclare ne pas savoir donner une réponse à cette question, par rapport à 27% des citoyens européens.



Au Luxembourg, par catégories d'âges, ce sont surtout les 40-54 ans (71%) et les 25-39 ans (65%) qui trouvent que l'UE devrait avoir une constitution. Au contraire, les 15-24 ans (8%) et les 55 ans et plus (7%) pensent qu'il n'est pas nécessaire de disposer d'une constitution en Europe.

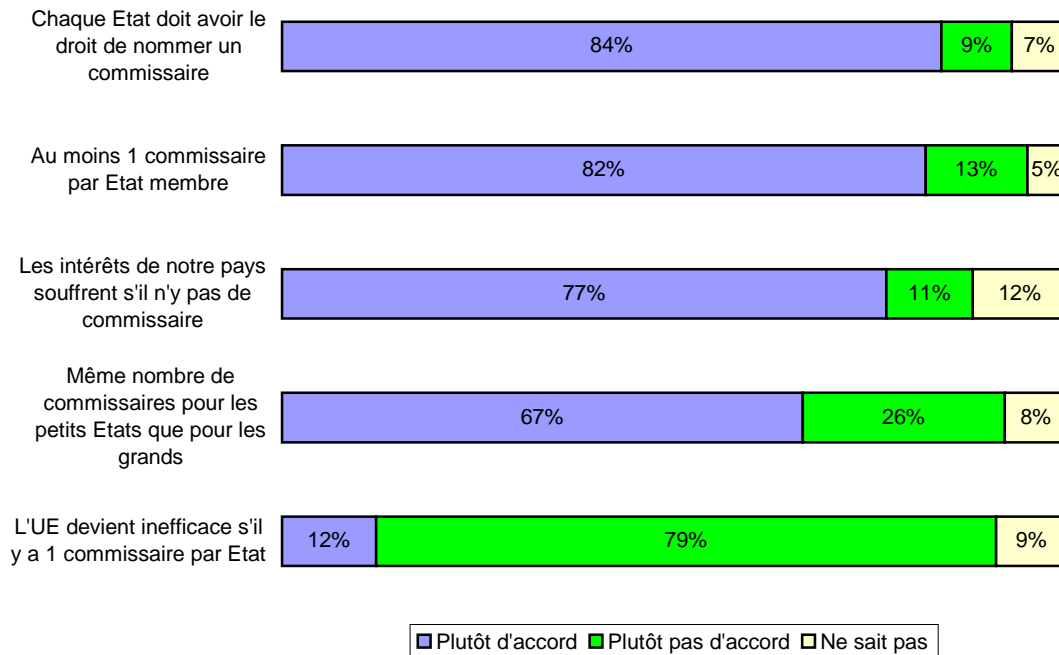
En ce qui concerne les classes socioprofessionnelles au Luxembourg, les chômeurs (82%), suivis des managers (76%), des retraités (70%) et des cols blancs (66%) sont pour une constitution dans l'UE. Cependant, le taux en défaveur d'une constitution est assez élevé chez les personnes au foyer (14%).

I.8. Les citoyens tiennent à 'leur' commissaire

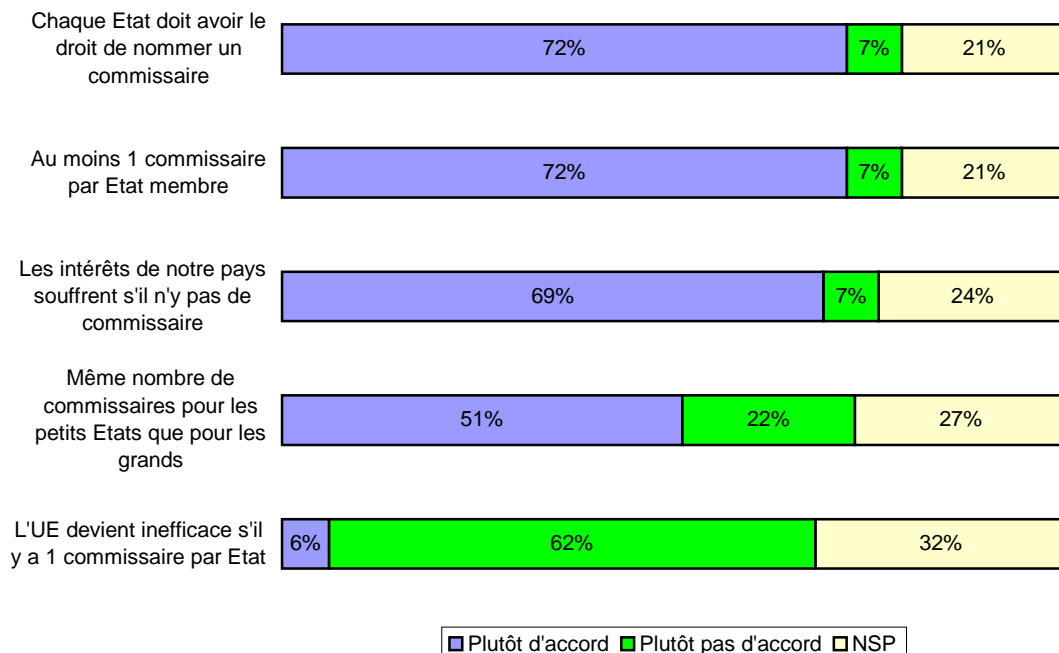
Au Luxembourg, les citoyens – fait qui ne devrait pas étonner – tiennent à 'leur' commissaire, de manière plus décidée que la moyenne UE.

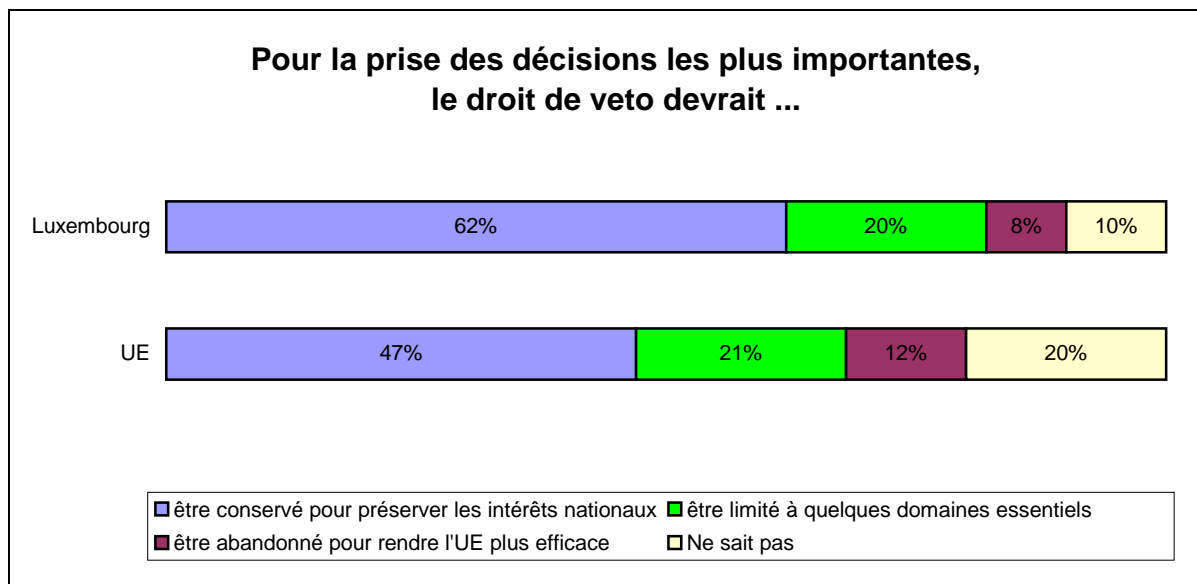
En effet, 84% des sondés estiment que chaque Etat doit avoir le droit de nommer un commissaire (UE: 72%) et 82% qu'il devrait y avoir au moins un commissaire par Etat membre (UE: 72%). Trois quarts des sondés (Luxembourg: 77%; UE: 69%) pensent que l'intérêt de leur Etat souffre s'il n'y a pas de commissaire pour le représenter à Bruxelles, et deux tiers se prononcent pour le même nombre de commissaires pour les petits et les grands Etats membres (UE: 51%). Près de 80% (UE: 62%) sont d'avis que l'UE ne perd pas son efficacité au cas où chaque Etat membre compte un commissaire.

L'élargissement et la CE: d'accord ou pas d'accord avec les propositions suivantes? (Luxembourg)



L'élargissement et la CE: d'accord ou pas d'accord avec les propositions suivantes? (UE)





I.9. Le droit de veto, prérogative essentielle

Par rapport au sondage précédent, le nombre de personnes favorables au droit de veto a diminué au niveau UE et au Luxembourg. Phénomène intéressant, le nombre de personnes favorables à sa suppression a diminué également, et ceci de manière substantielle.

Le droit de veto constitue toujours une prérogative essentielle pour les habitants du Luxembourg, puisque 62% (-5 points) considèrent qu'il doit être gardé pour préserver les intérêts nationaux, contre seulement 47% (-6 points) des sondés européens. Au niveau de l'UE, près de 12% (-12 points) se prononcent en faveur de sa suppression pour améliorer l'efficacité de l'UE, ce taux se réduisant à 8% (-13 points) au Luxembourg.

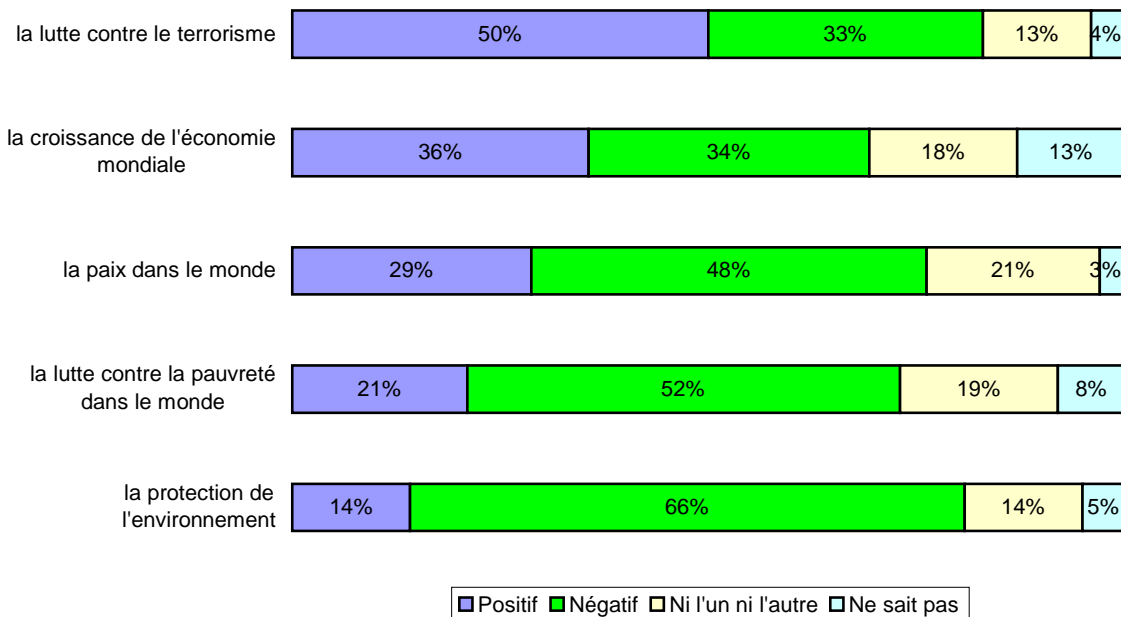
Au Luxembourg comme au niveau européen, un sondé sur cinq estime qu'il faut limiter le droit de veto à quelques domaines essentiels.

Au Luxembourg, ce sont les 15-24 ans (67%) qui pensent que le droit de veto doit être gardé, suivis des 55 ans et plus (65%) et des 25-39 ans (60%). Néanmoins, un sondé sur dix (10%) des 25-39 ans se prononce pour la suppression du droit de veto.

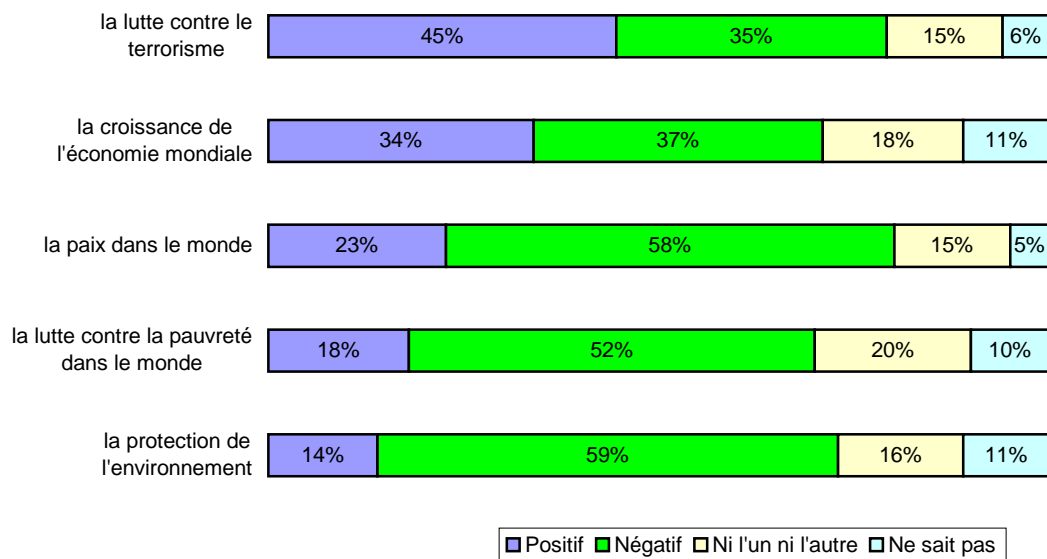
I.10. Scepticisme croissant vis-à-vis des Etats-Unis

En général, les citoyens apprécient le rôle des Etats-Unis dans la lutte contre le terrorisme. Leur jugement est plutôt négatif, parfois même plus sévère par rapport au sondage précédent, en ce qui concerne la croissance de l'économie mondiale, la paix dans le monde, la lutte contre la pauvreté et la protection de l'environnement.

Les Etats-Unis jouent-ils un rôle plutôt positif, plutôt négatif en ce qui concerne... (Luxembourg)



Les Etats-Unis jouent-ils un rôle plutôt positif, plutôt négatif en ce qui concerne... (UE)

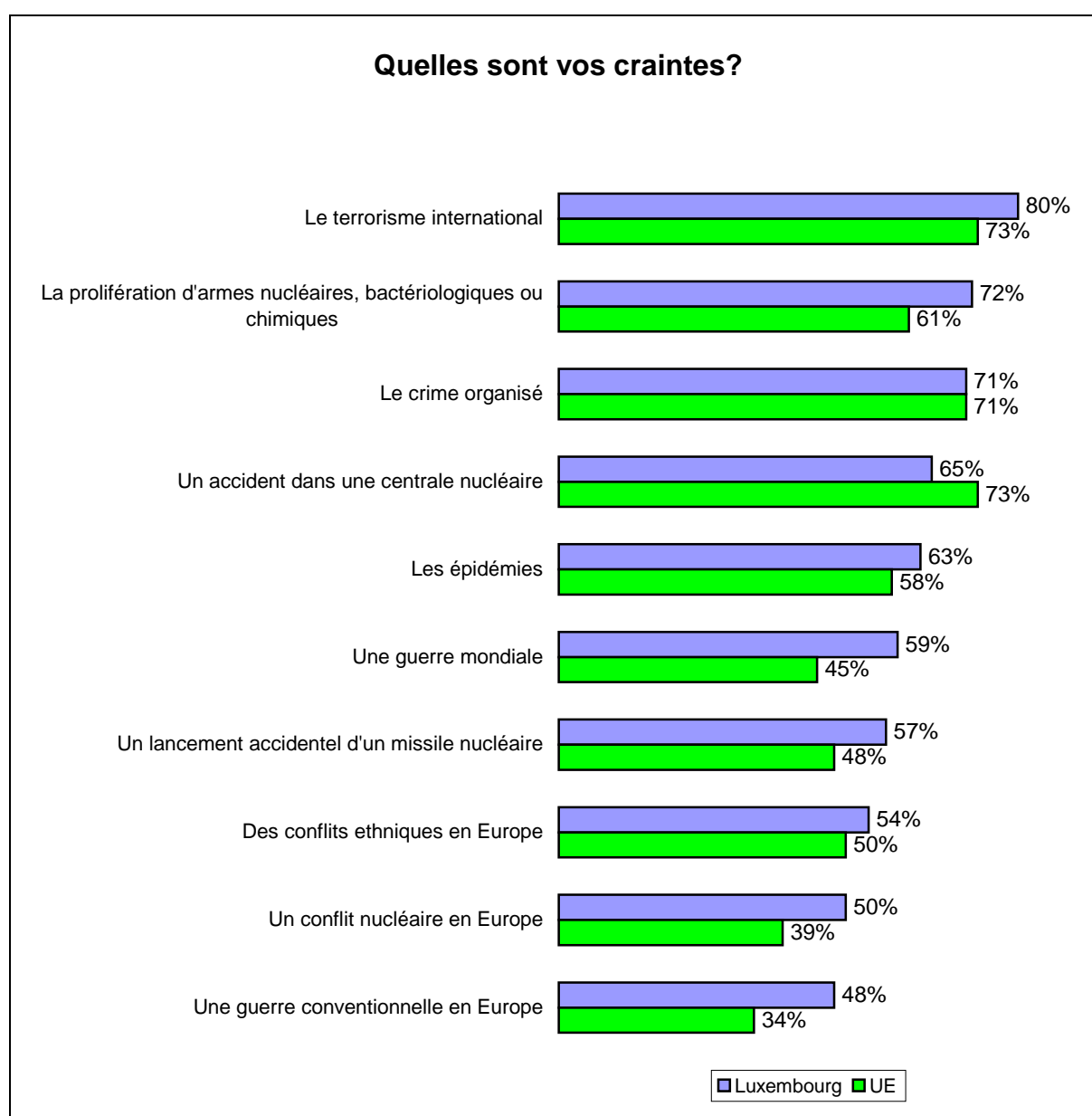


Un Luxembourgeois sur deux pense que les Etats-Unis jouent un rôle positif dans la lutte contre le terrorisme, contre 45% au niveau européen. Ces résultats représentent une baisse par rapport au sondage de septembre 2002 (resp. 52% et 54%).

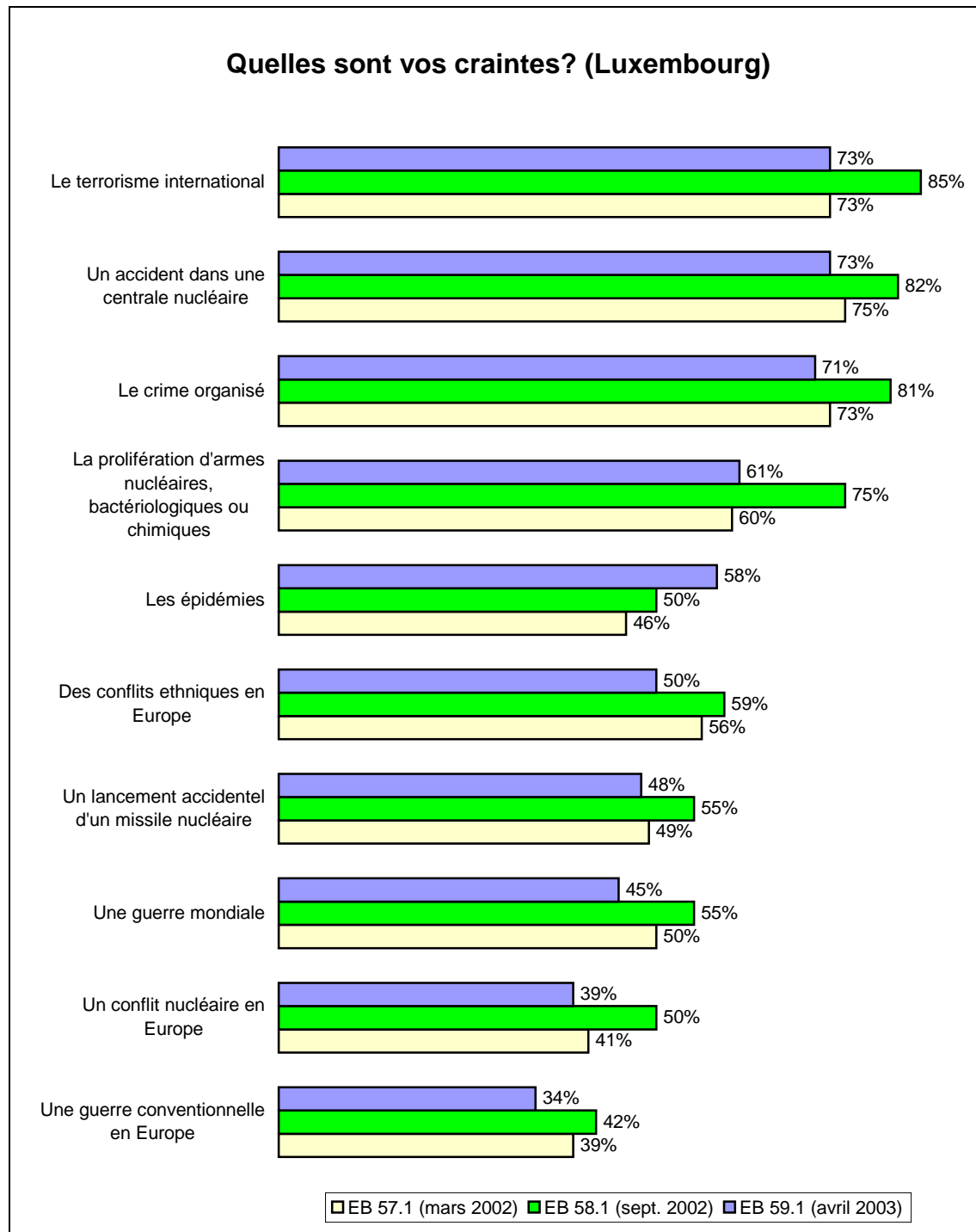
Au Luxembourg, les avis sont encore partagés en ce qui concerne la croissance de l'économie mondiale (36%, +4 points; UE: 34%, -4 points). Ils sont négatifs en ce qui concerne la paix dans le monde (Luxembourg: 29%, -4 points; UE: 23%, -10 points), la lutte contre la pauvreté dans le monde (Luxembourg: 21%, +2 points; UE: 18%, -2 points) et la protection de l'environnement (Luxembourg: 14%, inchangé; UE: 14%, -2 points).

Parmi la population luxembourgeoise, ce sont surtout les 55 ans et plus (58%) et les 40-54 ans (51%) qui pensent que les Etats-Unis jouent un rôle positif dans la lutte contre le terrorisme. Au regard des classes socioprofessionnelles, ce sont les retraités (64%) et les ouvriers (57%) qui partagent cet avis.

I.11. La peur du terrorisme international



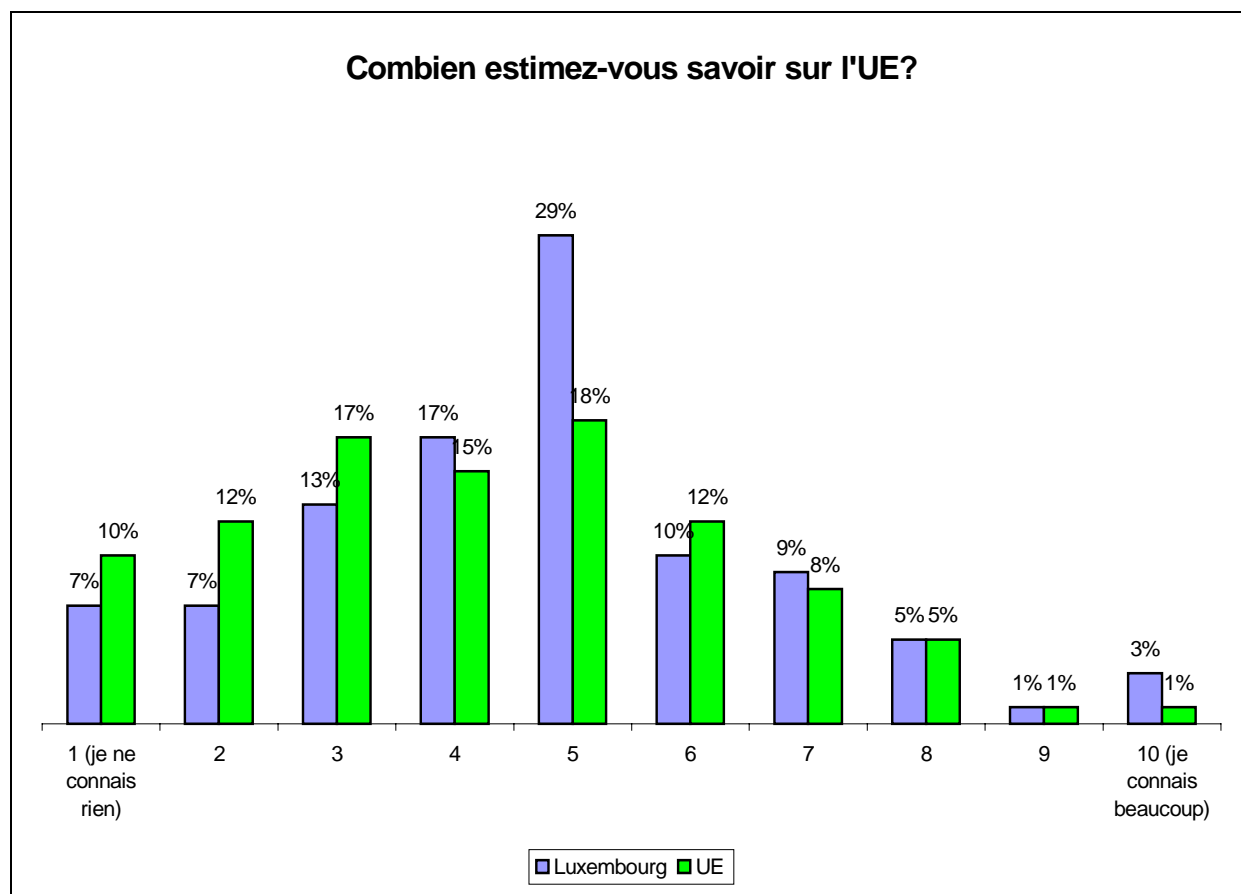
Le terrorisme international, un accident dans une centrale nucléaire, du fait de la proximité du site de Cattenom, et le crime organisé inquiètent d'abord au Luxembourg. De manière générale, on constate que tant au Luxembourg qu'en moyenne européenne, les craintes exprimées sont en baisse. Trois craintes sont mentionnées en priorité, à savoir le terrorisme international (Luxembourg: 73%, -11 points; UE: 80%, -2 points), un accident dans une centrale nucléaire (Luxembourg: 73%, -9 points; UE: 65%, -6 points), le crime organisé (Luxembourg: 71%, -9 points; UE: 71%, -5 points) et la prolifération des armes nucléaires (Luxembourg : 61%, -14 points; UE: 72%, inchangé). Uniquement pour les épidémies, les taux sont en hausse (Luxembourg: +8 points; UE: +10 points), sans doute à cause de la maladie pulmonaire SARS.



II. La connaissance de l'Union européenne

La deuxième partie du rapport analyse les connaissances des habitants du Luxembourg sur l'UE, les sources qu'ils utilisent pour s'informer sur l'UE, ses politiques et ses institutions, la confiance qu'inspirent ses institutions, ainsi que l'effet bénéfique qu'engendre le sentiment d'appartenance à l'UE.

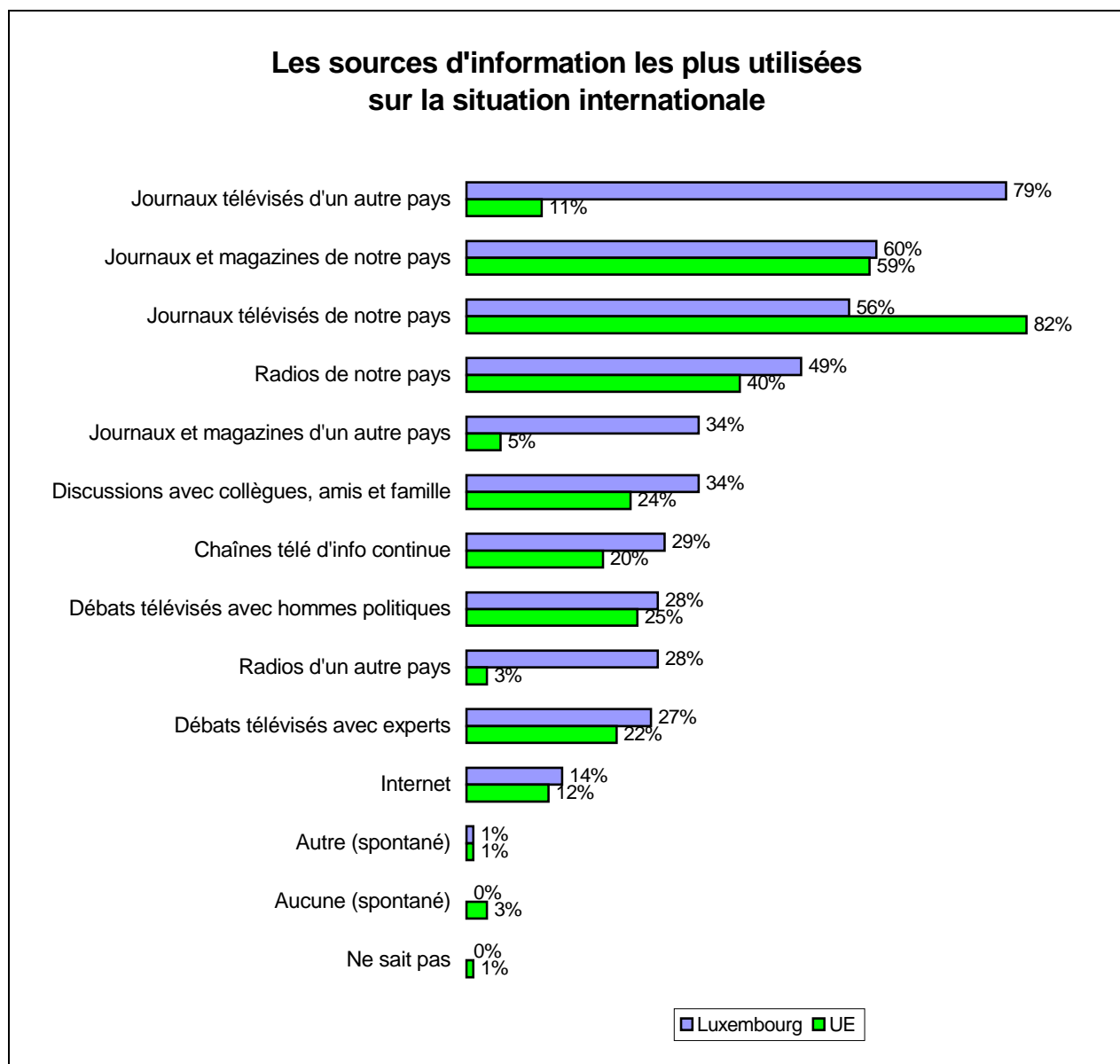
II.1. La majorité se dit bien informée



Tant au niveau du Luxembourg qu'en moyenne européenne, les réponses les plus fréquentes sont celles situées en milieu d'échelle.

En règle générale, les personnes interrogées au Luxembourg considèrent leurs connaissances sur l'UE comme bonnes. 29% (-3 points) des sondés ont mis la note moyenne (5) sur une échelle de 1 à 10, (UE: 18%, -1 point). Par ailleurs, les citoyens se disent mieux informés au Luxembourg qu'en moyenne UE.

II.2. La télévision, la presse et la radio sont les premières sources d'information



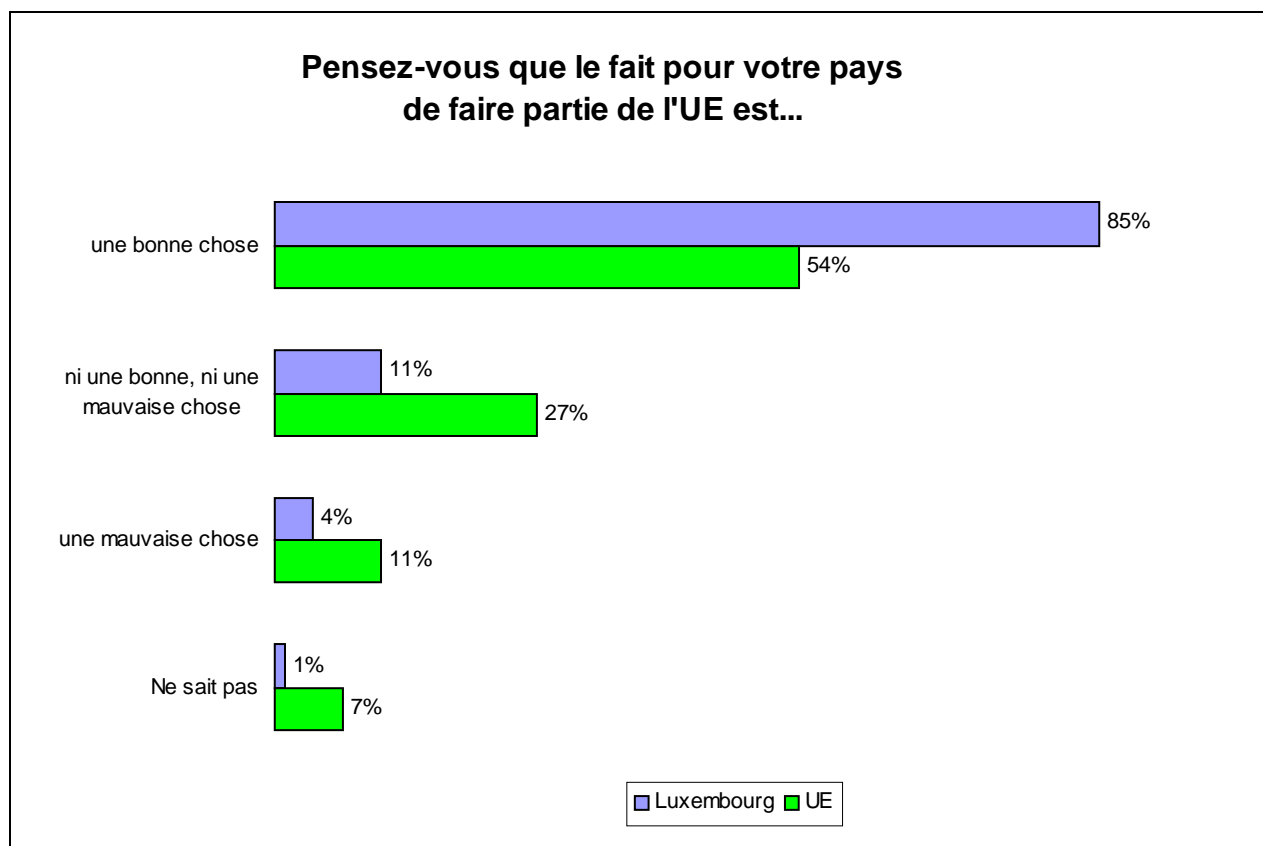
Les trois premières sources d'information sur l'UE que les habitants du Luxembourg utilisent sont - évidemment du fait de la situation géographique du Luxembourg -, les journaux télévisés d'un autre pays (79%), les journaux et magazines nationaux (60%) et les journaux télévisés (56%). Cette tendance est inversée au niveau de l'UE: les journaux télévisés nationaux sont la source la plus utilisée (82%), loin devant les journaux et magazines nationaux (59%) et les radios nationales (40%).

En termes de catégories socioprofessionnelles, les résultats relevés au Luxembourg montrent que ce sont les retraités (85%) suivis des ouvriers (83%), des cols blancs (81%), des étudiants (78%) et des managers (76%) qui citent les journaux télévisés des autres pays comme la source d'information la plus utilisée. La presse nationale est la plus lue par les retraités (76%), les personnes au foyer (70%), les cols blancs (61%), les managers (60%), les ouvriers (53%) et les indépendants (40%). Les radios nationales trouvent leur audience la plus importante parmi les retraités (57%), les managers (57%), les cols blancs (51%), les personnes au foyer (48%) et les ouvriers (47%).

De manière générale, on constate au Luxembourg que, plus on vieillit, plus l'utilisation de la télévision et des journaux comme première source d'information augmente, alors que la radio est autant écoutée par

les personnes âgées que par les jeunes. La presse nationale est aussi nettement plus lue par les femmes (63%) que par les hommes (57%).

II.3. Une très large majorité en faveur de l'appartenance



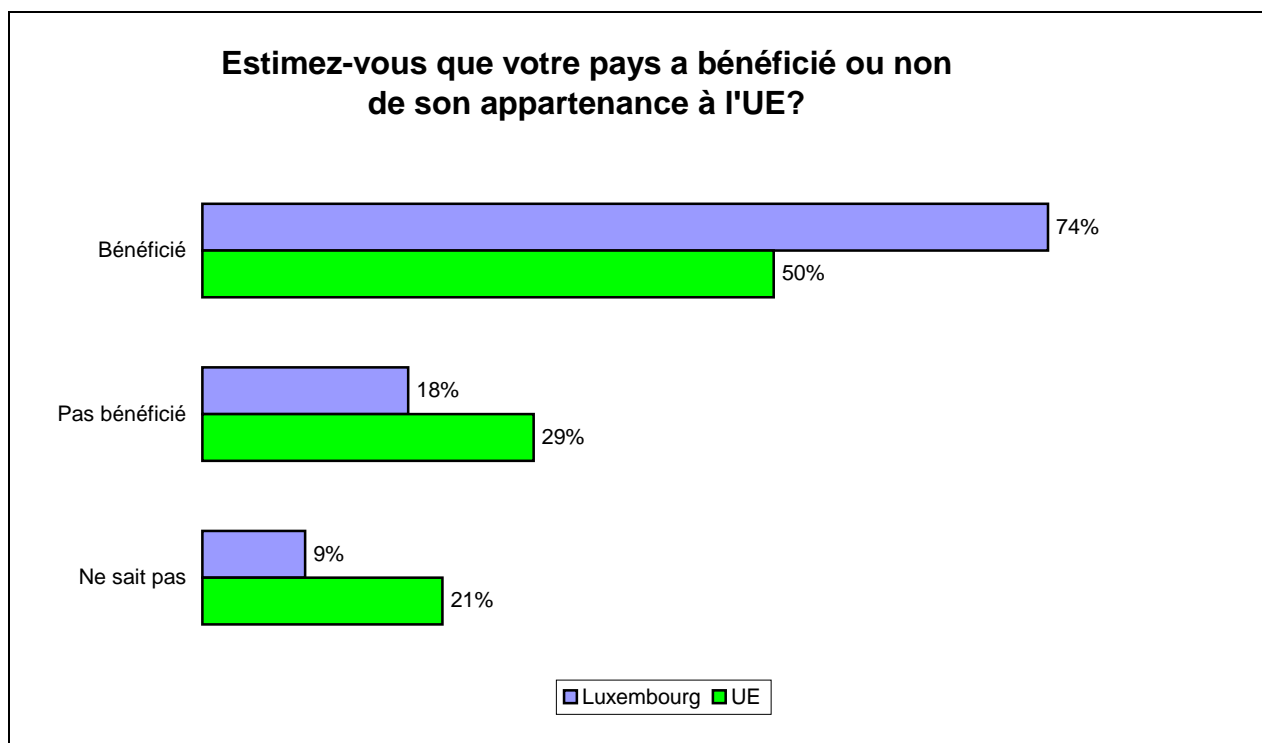
La très grande majorité des personnes interrogées au Luxembourg (85%, +2 points par rapport à septembre 2002) est favorable à l'appartenance de leur pays à l'UE, opinion partagée par seulement 54% (-1 point) des citoyens européens.

Le pourcentage des résidents du Grand-Duché n'approuvant pas l'appartenance de leur pays à l'UE est extrêmement faible (4%, inchangé), alors que la moyenne européenne est bien supérieure (11%, +1 point).

En ce qui concerne les catégories socioprofessionnelles au Luxembourg, ce sont principalement les étudiants (95%), les managers (90%) et les personnes au foyer (87%) qui pensent que l'appartenance est une bonne chose.

Pour 50% (+6 points) des chômeurs, le fait de faire partie de l'UE n'est ni bon ni mauvais, tandis que 8% pensent que c'est une mauvaise chose.

II.4. Près de trois quarts estiment que le Luxembourg a bénéficié de l'appartenance à l'UE



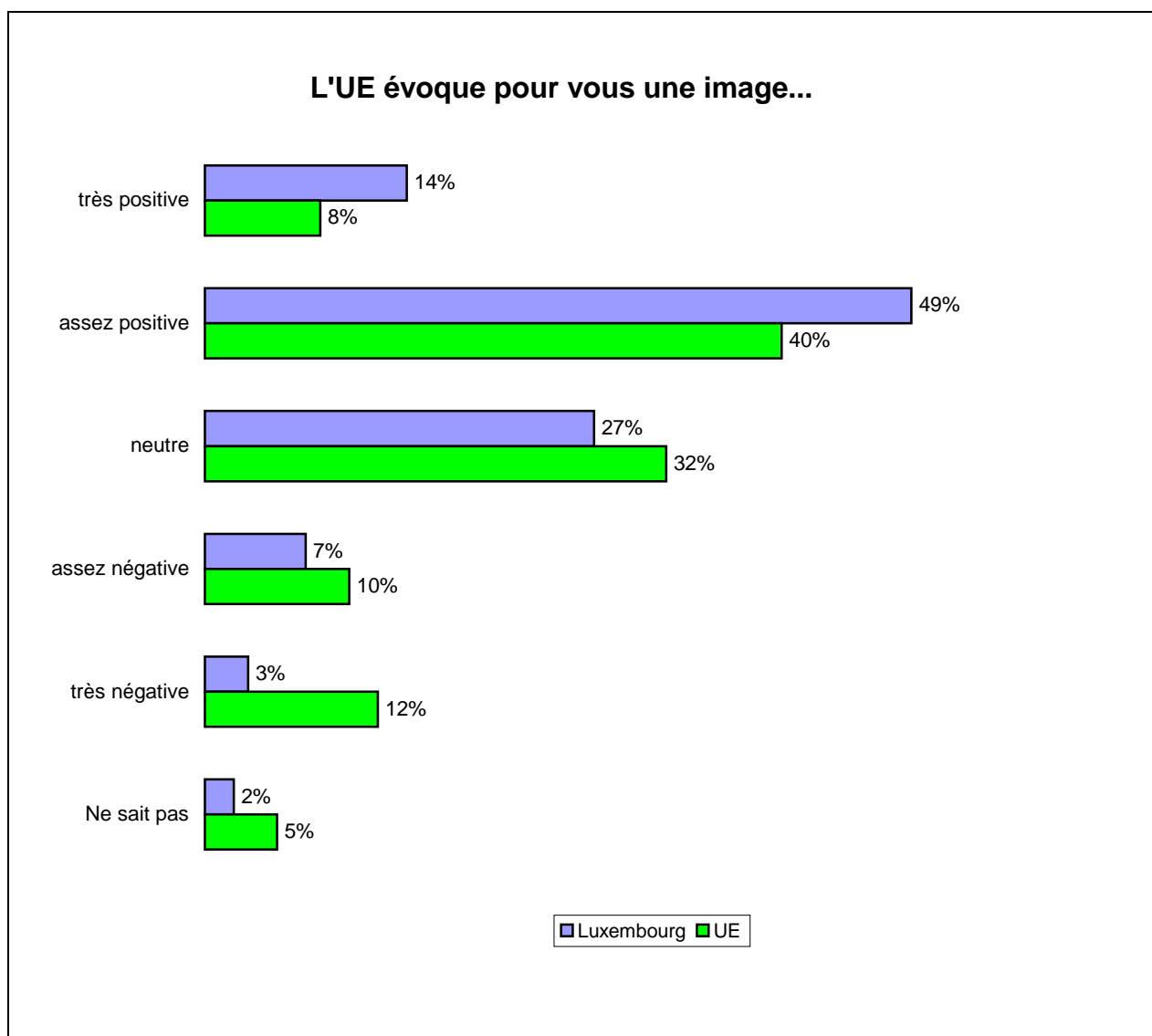
Près de trois quarts (74%, +2 points) des personnes interrogées au Luxembourg estiment que leur pays a bénéficié de son appartenance à l'UE, opinion partagée par seulement 50% (inchangé) des citoyens au niveau européen. Plus d'un quart des citoyens européens (29%, +1 point) affirment que leur pays n'a pas bénéficié de son appartenance à l'UE, contre 18% au Luxembourg (inchangé).

Au Luxembourg, en ce qui concerne les catégories socioprofessionnelles, ce sont principalement les managers (80%), les indépendants (78%) et les personnes au foyer (77%) qui apprécient le côté bénéfique de cette appartenance à l'UE. Au niveau européen, le côté bénéfique est surtout perçu par les managers (61%), les étudiants (61%), les indépendants (58%) et les cols blancs (56%).

Au Grand-Duché, la classe d'âge qui apprécie le plus le côté bénéfique est celle des 15-24 ans (78%), suivie des 40-54 ans (76%) et des 25-39 (72%).

Au niveau UE, ce sont les 15-24 ans (56%), suivis des 25-39 ans (53%) et des 40-54 ans (49%).

II.5. Une image largement positive pour presque deux tiers des habitants du Luxembourg

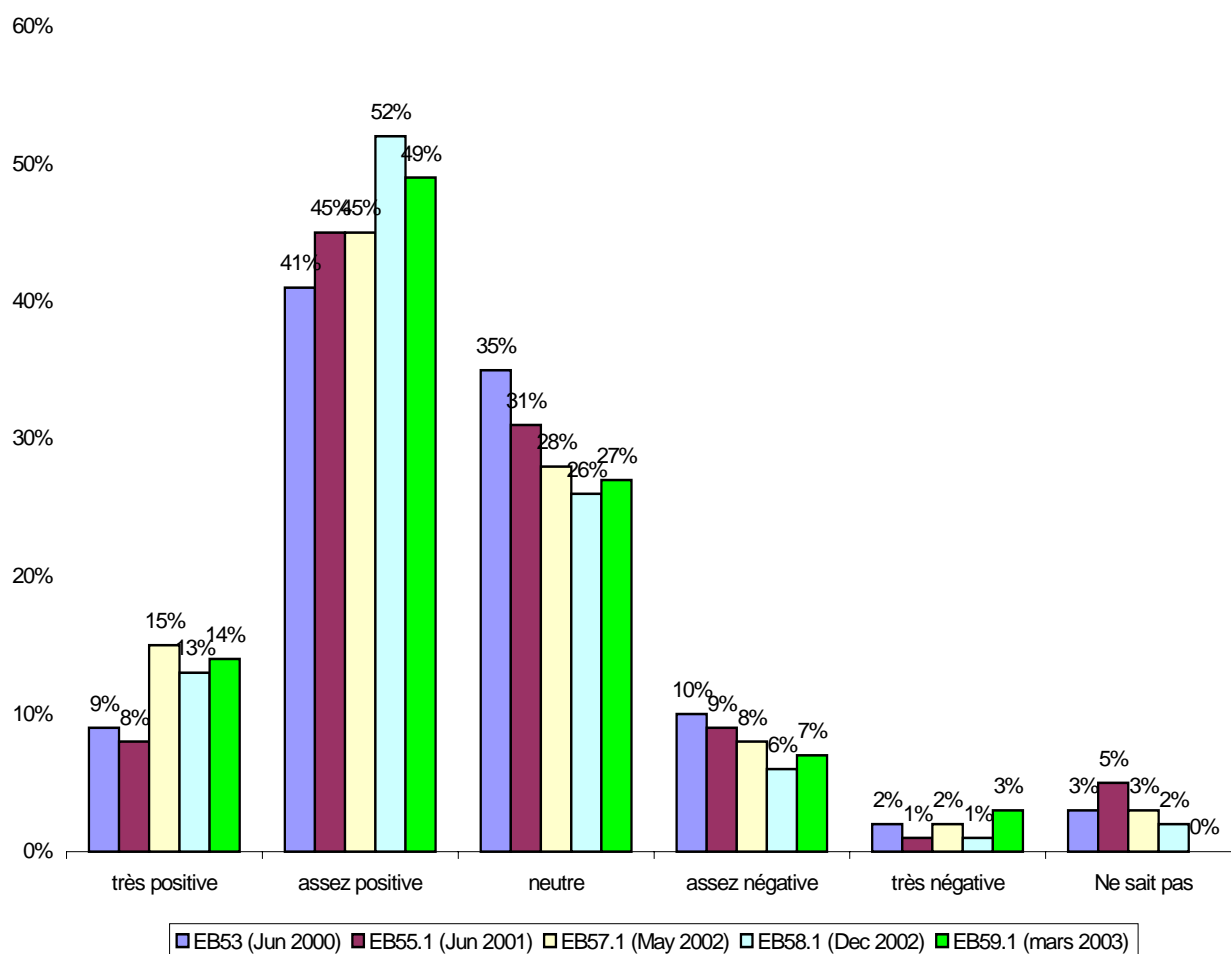


Pour 63% (-3 points) des habitants du Luxembourg, l'UE évoque une image très positive ou assez positive, avis partagé par seulement 47% (-3 points) des citoyens européens.

En moyenne européenne, 32% (inchangé) des citoyens retiennent de l'UE une image neutre, par rapport à 27% (+1 point) des résidents du Luxembourg.

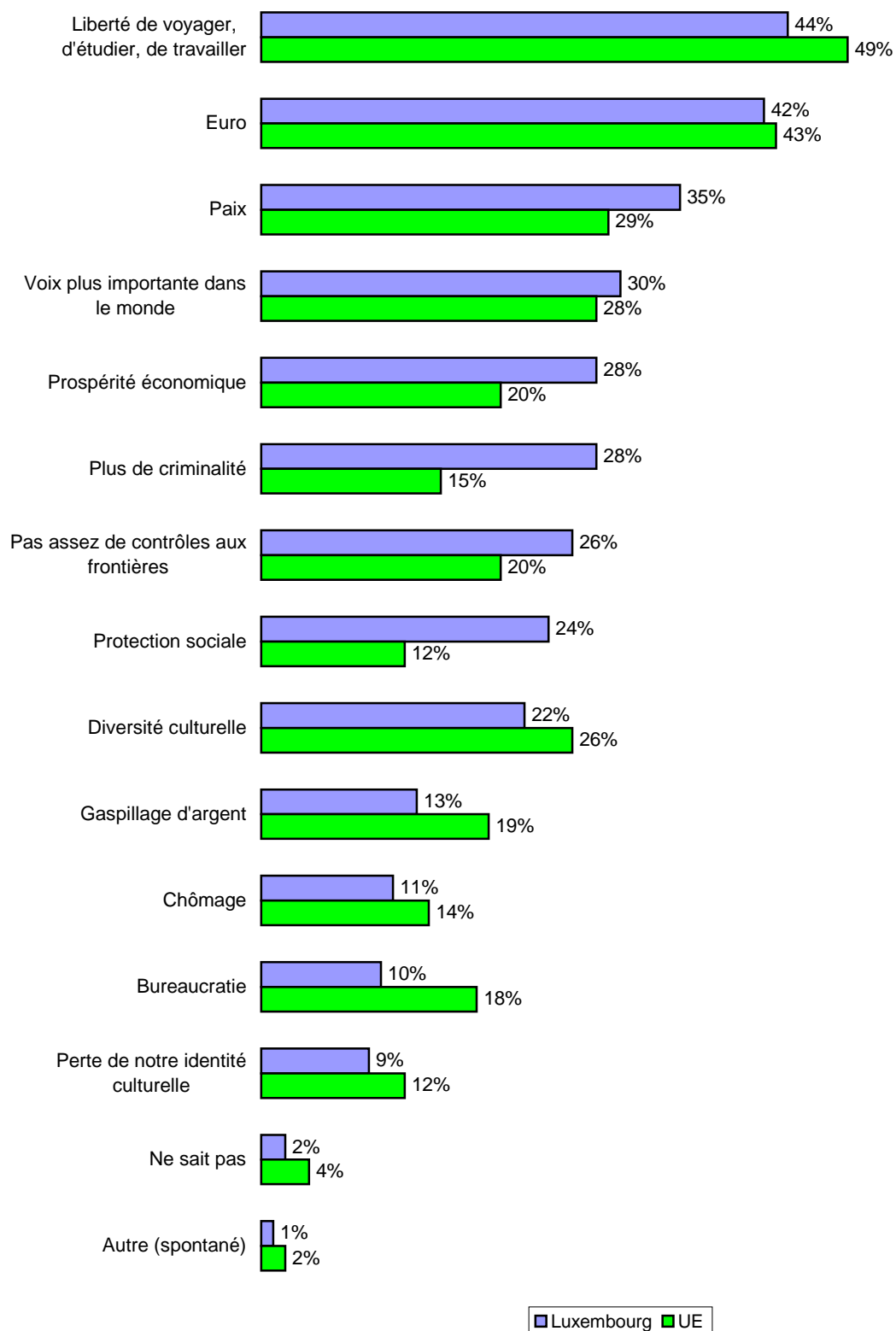
L'image négative de l'UE est renforcée tant au niveau luxembourgeois qu'européen. Pour 22% (+8 points) des citoyens européens, l'UE revêt une image assez, voire très négative, ce taux se limitant à 10% (+3 points) au Luxembourg.

L'UE évoque-t-elle une image positive ou négative? (Luxembourg)



L'évolution des résultats relevés au Luxembourg montre qu'en trois ans, l'image positive de l'UE s'est renforcée régulièrement, même si les jugements positifs ont légèrement diminué depuis le dernier sondage.

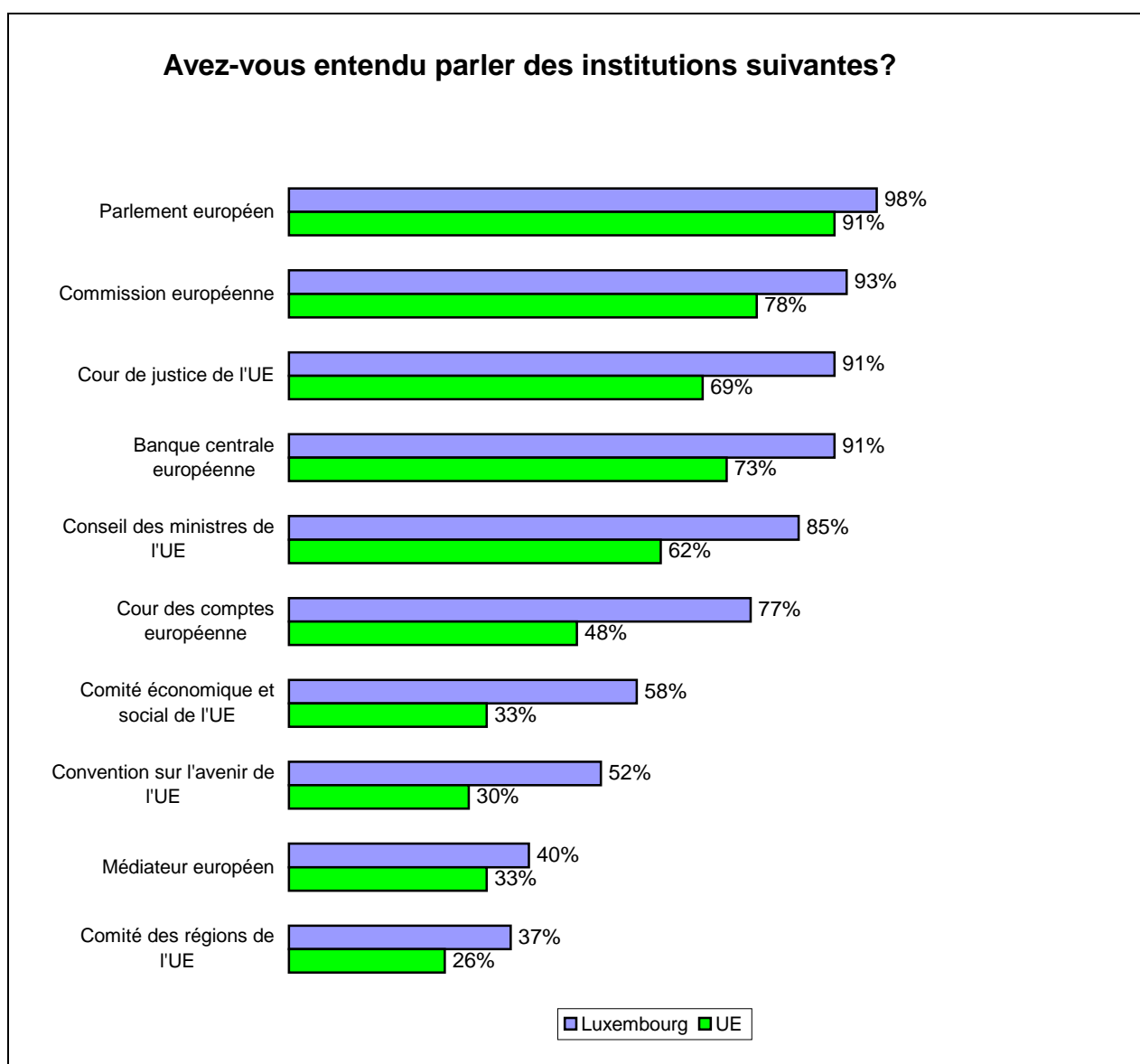
Que représente pour vous personnellement l'UE?



Pour 44% des sondés au Luxembourg (UE: 49%), l'UE représente la liberté de voyager, d'étudier et de travailler, pour 42% (UE: 43%), elle est synonyme de l'euro. Un tiers des sondés luxembourgeois (35%; UE: 29%) y voient un équivalent à la paix, pour 30% (UE: 28%), l'UE représente une voix plus importante dans le monde.

Au Luxembourg, une personne sur dix (9%, UE: 12%) estime qu'elle contribue à la perte de notre identité culturelle, pour 10% (UE: 18%) elle est synonyme de bureaucratie, et pour 11% (UE: 14%), elle contribue au chômage. La perception de ces aspects négatifs est moins forte au Luxembourg qu'au niveau UE. Par contre, au Luxembourg, les craintes sont plus fortes en ce qui concerne la criminalité et le manque de contrôle aux frontières.

II.6. Les institutions communautaires sont très connues



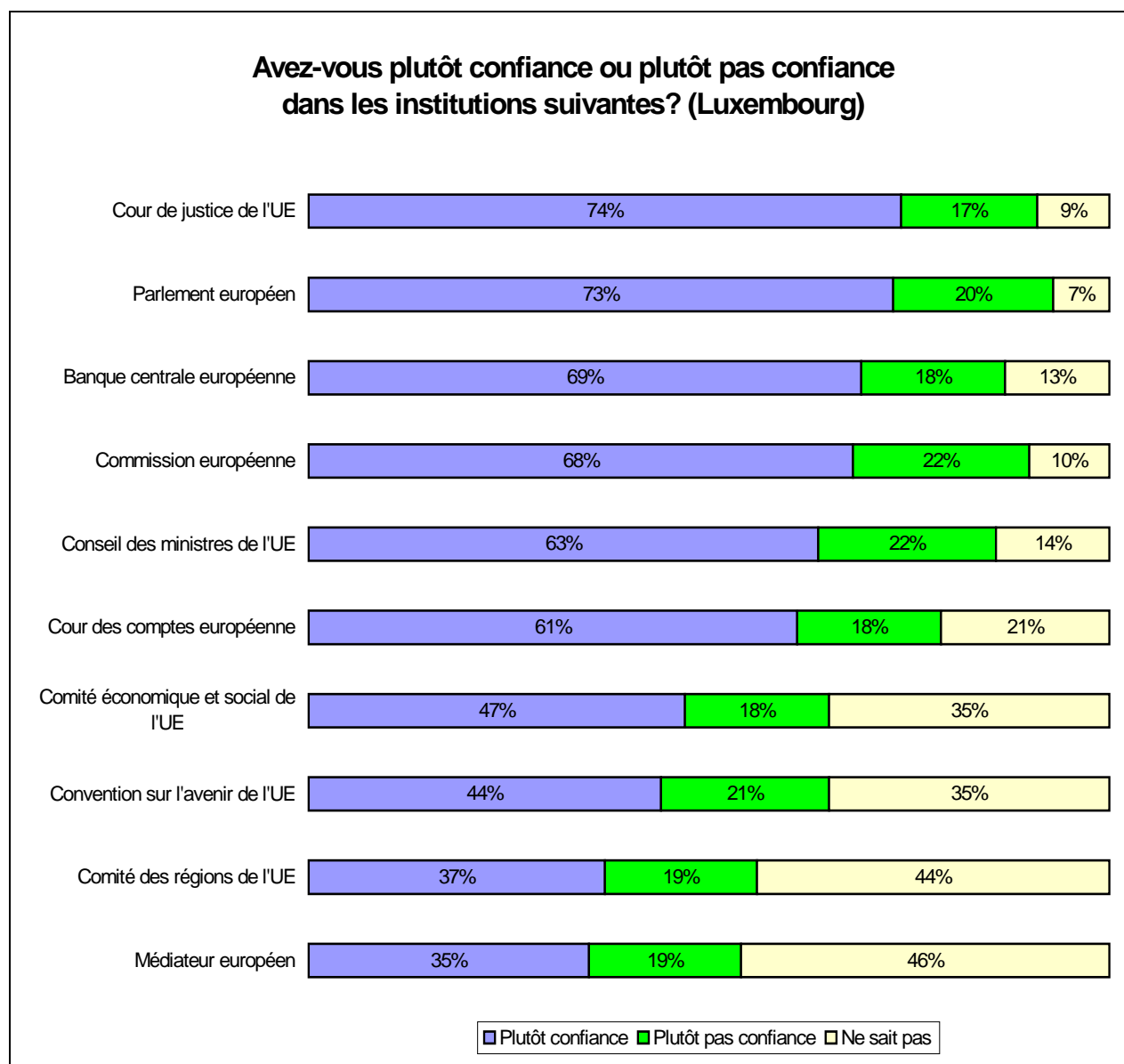
Au Luxembourg, les institutions communautaires sont extrêmement bien connues, du fait certainement que plusieurs d'entre elles ont leur siège dans la capitale ou y tiennent des réunions; les taux respectifs sont tous supérieurs à la moyenne UE. De manière générale, on constate une très légère baisse du taux de connaissance des institutions européennes par rapport aux Eurobaromètres précédents: 98% (UE: 91%) des sondés connaissent le Parlement européen, 93% (UE: 78%) la Commission européenne, 91%

(UE: 73%) la Banque centrale européenne, 91% (UE: 69%) la Cour de justice, et 85% (UE: 62%) le Conseil des ministres.

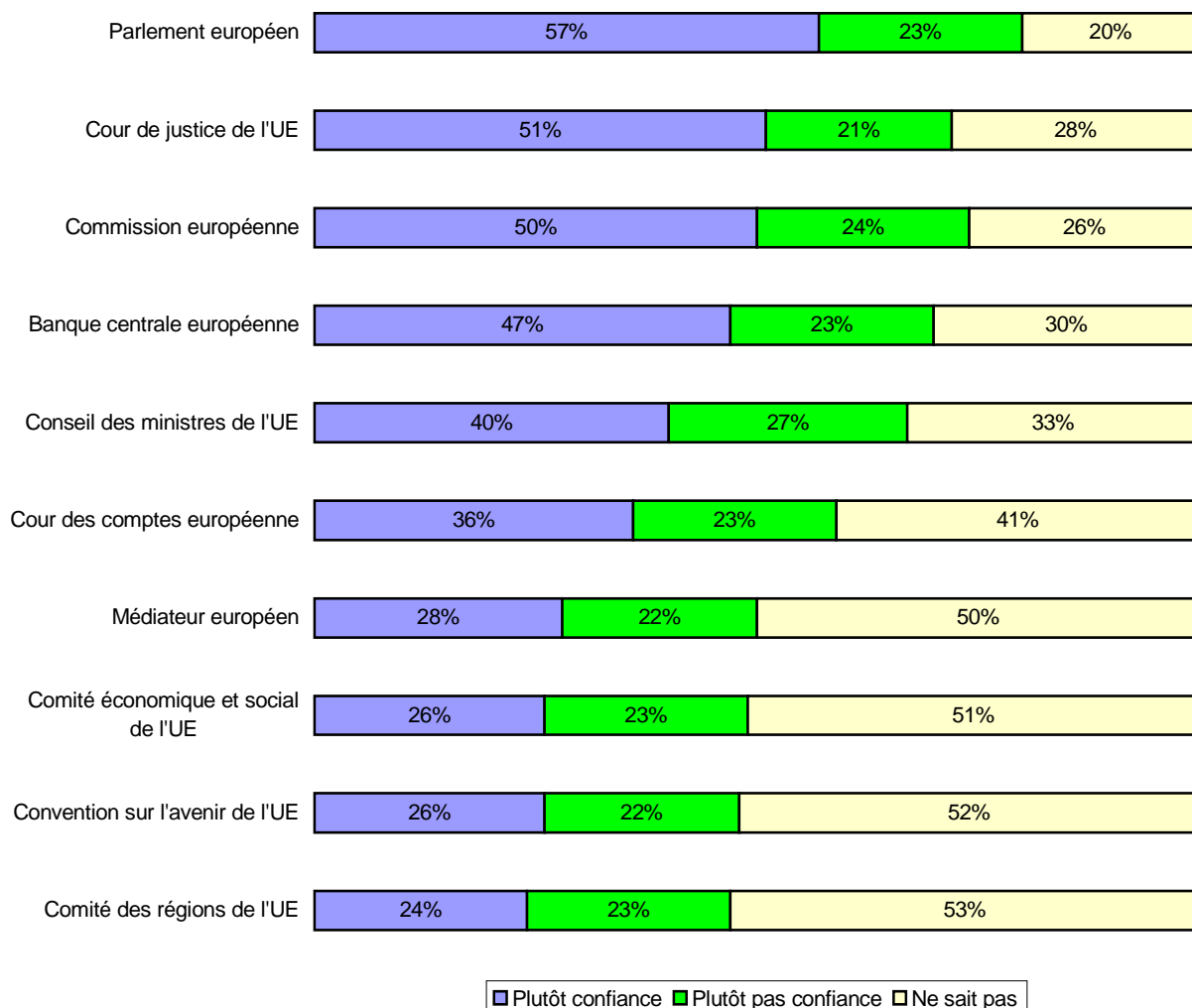
Si la Convention sur l'avenir de l'UE, qui vient de clôturer ses travaux, est encore bien connue au Luxembourg, sa notoriété au niveau de l'UE est cependant très basse.

Le médiateur européen (Luxembourg: 40%, UE: 33%) et le Comité des régions (Luxembourg: 37%, UE: 26%) sont les institutions les moins connues. Leur taux de connaissance est en hausse au Luxembourg, mais en baisse en moyenne européenne.

II.7. La plus grande confiance est accordée à la Cour de justice et au Parlement



Avez-vous plutôt confiance ou plutôt pas confiance dans les institutions suivantes? (UE)



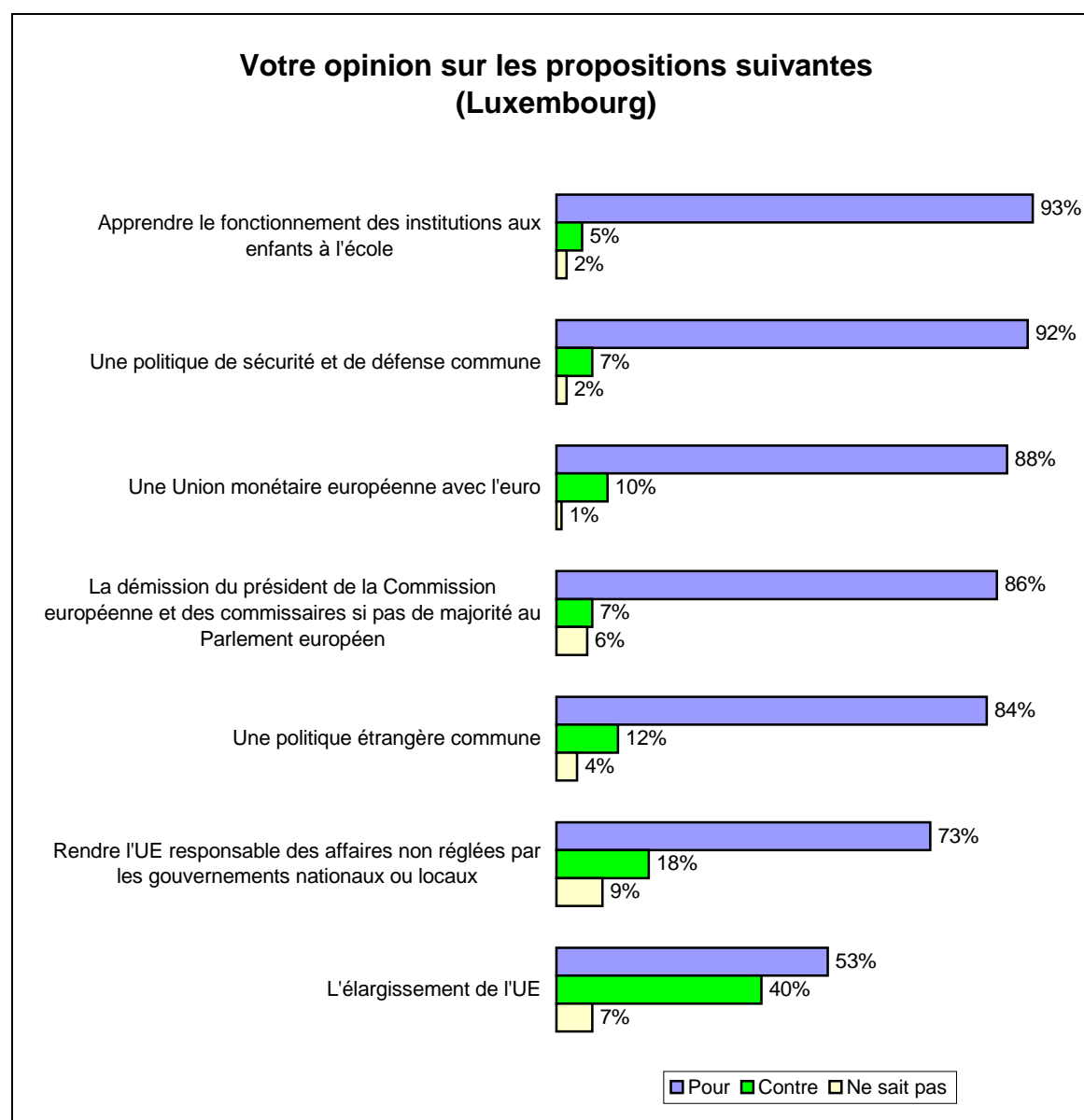
La conséquence logique qui se dégage des réponses précédentes est que les habitants du Luxembourg accordent une confiance largement supérieure aux institutions communautaires que la moyenne communautaire. De manière générale, on constate toutefois, au niveau luxembourgeois et européen, une baisse assez significative de la confiance accordée aux institutions mentionnées par rapport à l'Eurobaromètre 58.1.

La Cour de justice (73%, -4 points; UE: 51%, -3 points) se trouve en tête, devant le Parlement européen (73%, -1 point; UE: 57%, -2 points), la Banque centrale européenne (69%, -4 points; UE: 47%, -2 points), la Commission européenne (68%, -6 points; UE: 50%, -3 points), et le Conseil des ministres (63%, -3 points; UE: 40%, -5 points).

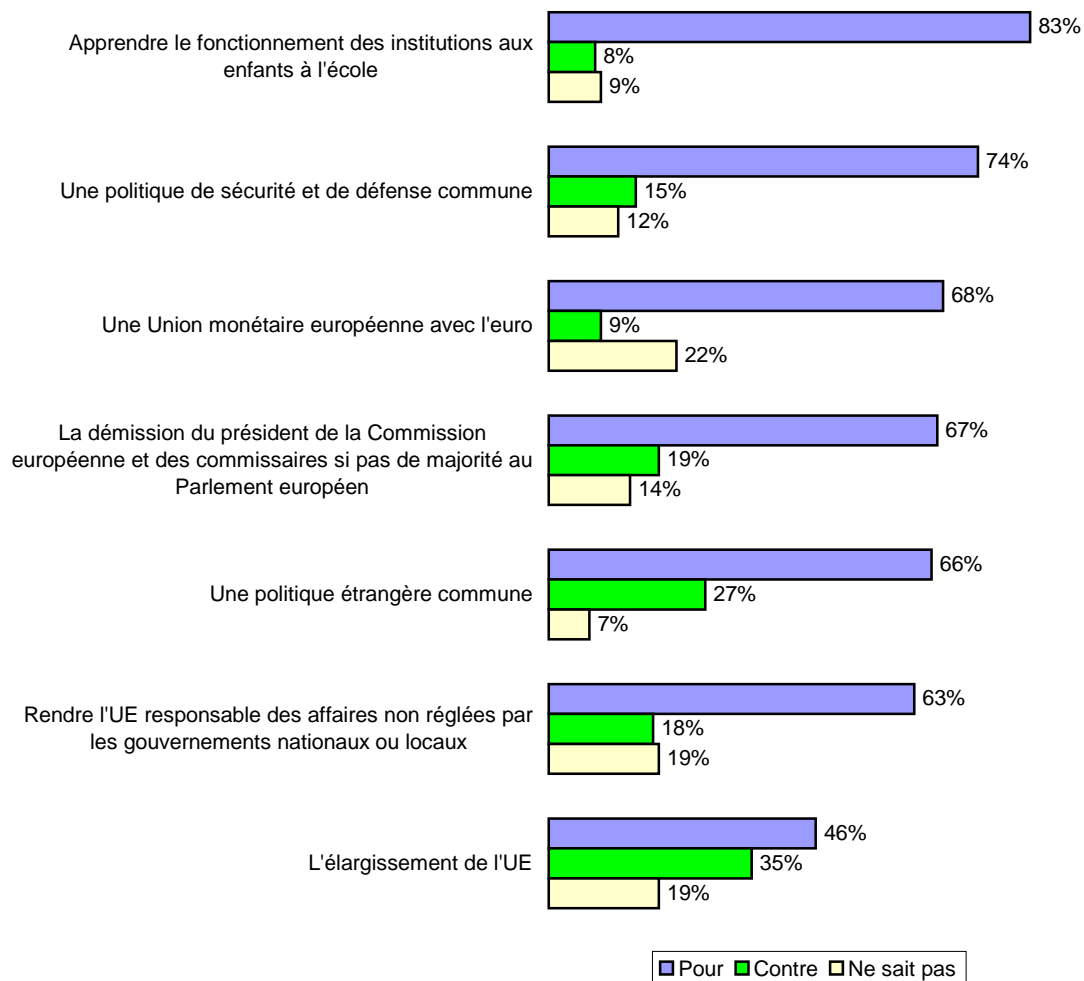
La Convention bénéficie d'un taux de confiance de 44% au Luxembourg, taux qui se réduit à 26% et une avant-dernière place au niveau de l'UE.

Au Luxembourg, les citoyens placent le médiateur européen en dernière position, avec 35% (-5 points). Au niveau européen, cette place revient, avec 24%, au Comité des régions; même si au Luxembourg celui-ci se retrouve en queue du peloton, il rassemble néanmoins plus d'un tiers (37%) des réponses positives en termes de confiance.

II.8. En faveur de l'apprentissage du fonctionnement de l'UE aux enfants



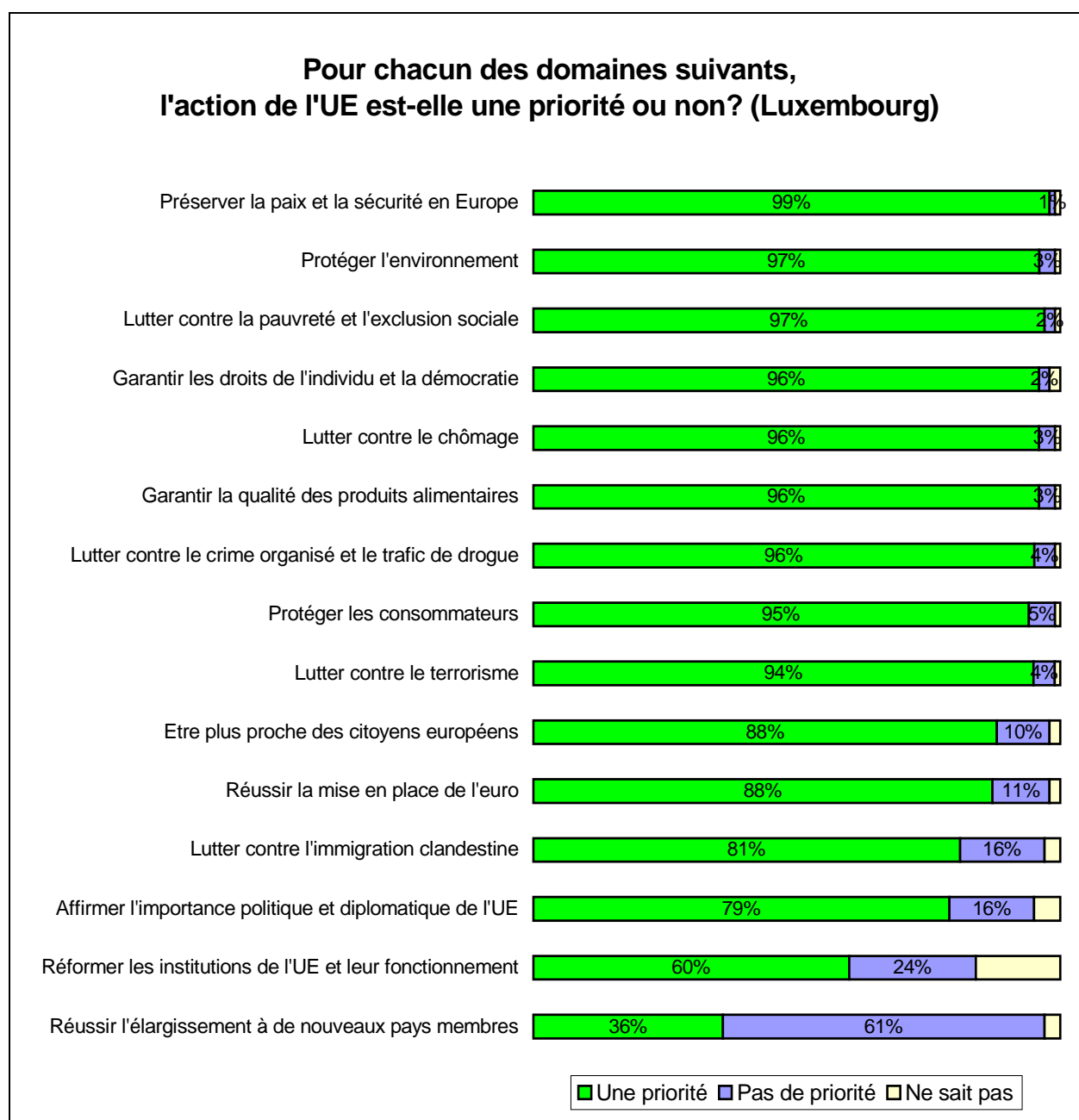
Votre opinion sur les propositions suivantes (UE)



Diverses propositions ont été soumises aux sondés concernant des actions de l'UE. Au niveau européen, le plus fort assentiment est relevé pour la proposition d'apprendre le fonctionnement de l'UE aux enfants à l'école (83%, -1 point), suivie de la politique de sécurité et de défense commune (74%, +1 point). Viennent ensuite les principes de la démission du président de la Commission et des commissaires en cas d'absence de majorité au Parlement européen (68%, -1 point) et d'une politique étrangère commune (67%, +1 point). L'élargissement de l'Union européenne est citée en dernier lieu, avec 46% des voix (-6 points).

Au Luxembourg, les citoyens citent par ordre de priorité la proposition d'apprendre le fonctionnement de l'UE aux enfants à l'école (93%, inchangé), la politique de sécurité et de défense commune (92%, +4 points) et l'Union monétaire (86%, inchangé). Comme au niveau européen, l'élargissement se retrouve en dernière position, avec 53% d'adhésion (-3 points). Il faut souligner que, au Luxembourg, toutes les propositions rencontrent un assentiment plus fort qu'au niveau UE.

II.9. Paix et sécurité restent prioritaires

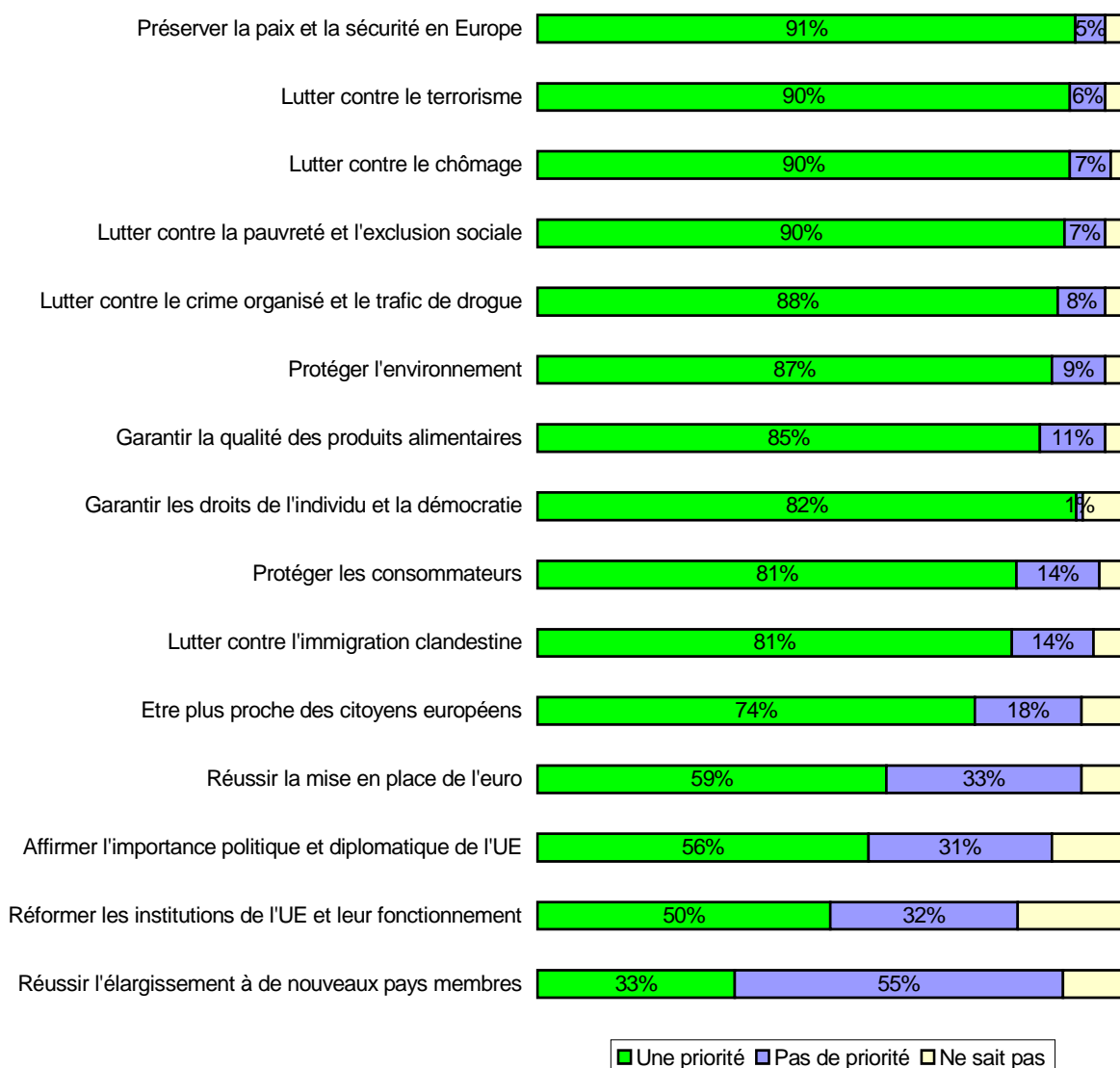


Au Luxembourg, les citoyens citent comme actions prioritaires la préservation de la paix et de la sécurité (99%) ainsi que la protection de l'environnement (97%), la lutte contre la pauvreté et l'exclusion sociale (97%) et la garantie des droits de l'individu (96%).

Au niveau UE, les priorités sont légèrement différentes. Si la paix et la sécurité se trouvent également en tête (91%), elles sont suivies cette fois-ci par la lutte contre le terrorisme (90%), contre le chômage (90%) et contre la pauvreté et l'exclusion sociale (90%).

La réforme des institutions et l'élargissement comptent parmi les dernières priorités citées, tant au Luxembourg (resp. 60% et 36%) qu'au niveau de l'UE (resp. 50% et 33%).

**Pour chacun des domaines suivants,
l'action de l'UE est-elle une priorité ou non? (UE)**

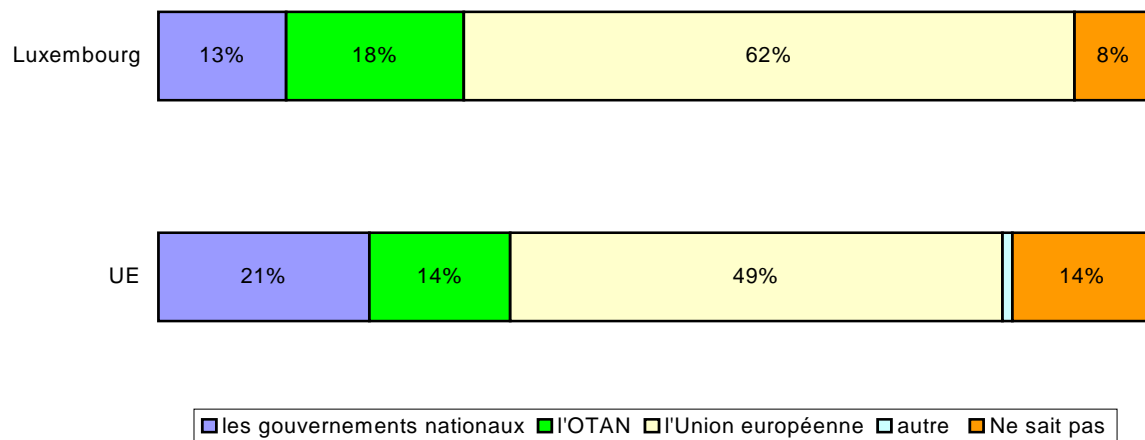


II.10. Une majorité pour une prise de décision commune en matière de défense

En matière de politique de défense commune, les personnes interrogées au Luxembourg estiment à une large majorité que les décisions devraient être prises par l'UE (62%, +5 points), suivie de l'OTAN (18%, -8 points) et du gouvernement national (13%, +3 points).

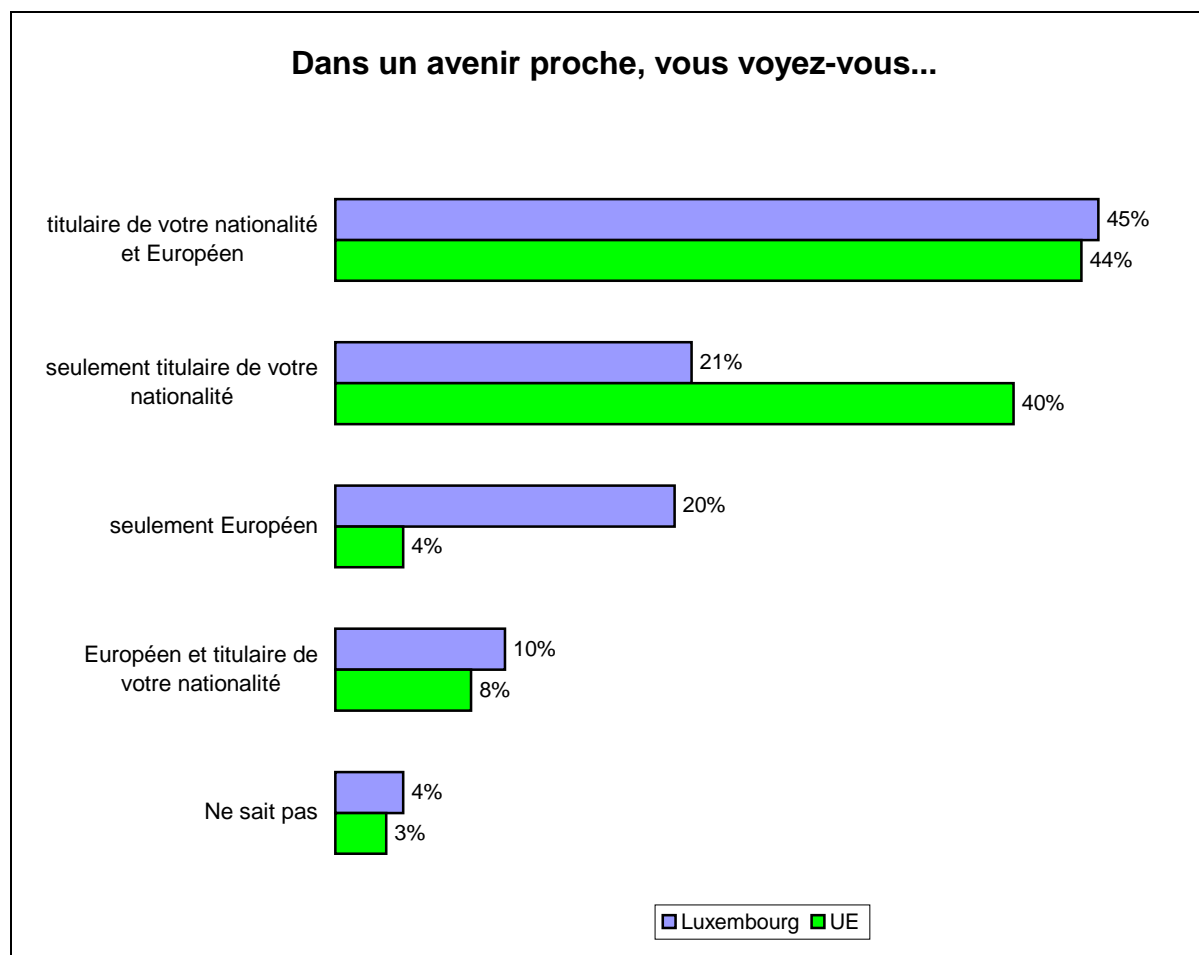
Au niveau européen, les réponses suivent la même tendance, avec des taux moins élevés: 49% (+5 points) des sondés sont en faveur d'une prise de décision par l'UE, 14% (-7 points) par l'OTAN et 21%, (+1 point) par les gouvernements nationaux.

Les décisions concernant la politique européenne de défense devraient être prises par...?



III. Intérêt général pour les sujets politiques

La troisième partie traite de l'intérêt général que les citoyens européens et luxembourgeois portent aux sujets politiques, le sentiment que l'UE leur inspire, leur vision par rapport à leur appartenance à une nationalité, leur fierté d'être Européen, le processus décisionnel partagé entre autorités européennes et nationales en fonction des sujets, ainsi que leur attitude face au Parlement européen et aux élections européennes.



III.1. D'abord titulaire de la nationalité, ensuite Européen

En règle générale, la majorité des personnes interrogées se voit, dans un avenir proche, plutôt titulaire de leur nationalité et, en second lieu, Européen, les taux respectifs atteignant 44% (-5 points) dans l'UE et 45% (-6 points) au Luxembourg. On constate cependant une baisse tant au niveau luxembourgeois qu'en moyenne européenne de cette affirmation.

Au niveau de l'UE, le sentiment national est plus fort: le taux des personnes se voyant seulement titulaire de leur propre nationalité (40%, +2 points) est nettement supérieur à celui enregistré au Luxembourg (21%, +4 points).

Etre d'abord Européen et ensuite titulaire de sa nationalité constitue une perspective pour 10% (-4 points) des habitants du Luxembourg et pour 8% (+1 point) des Européens.

Si 4% (+1 point) des citoyens européens se voient seulement Européens, ce taux atteint toutefois 20% (+7 points) au Luxembourg, ce qui représente la hausse la plus forte parmi ces affirmations.

Au Luxembourg, les femmes tiennent plus au titre unique de leur nationalité (25%) que les hommes (18%), elles sont beaucoup moins ouvertes pour se voir uniquement Européennes (15%) que les hommes (26%). Les femmes (48%) sont plus favorables à l'idée d'être titulaires des deux nationalités, la priorité étant accordée à la propre nationalité, que les hommes (42%). 9% se voient Européennes et titulaires de leur nationalité par rapport à 12% chez les hommes.

Ce sont les chômeurs (37%) qui tiennent le plus à leur nationalité. Les ouvriers sont le plus favorables à se voir uniquement Européens (33%), alors que les retraités sont les moins favorables à cette perspective (10%).

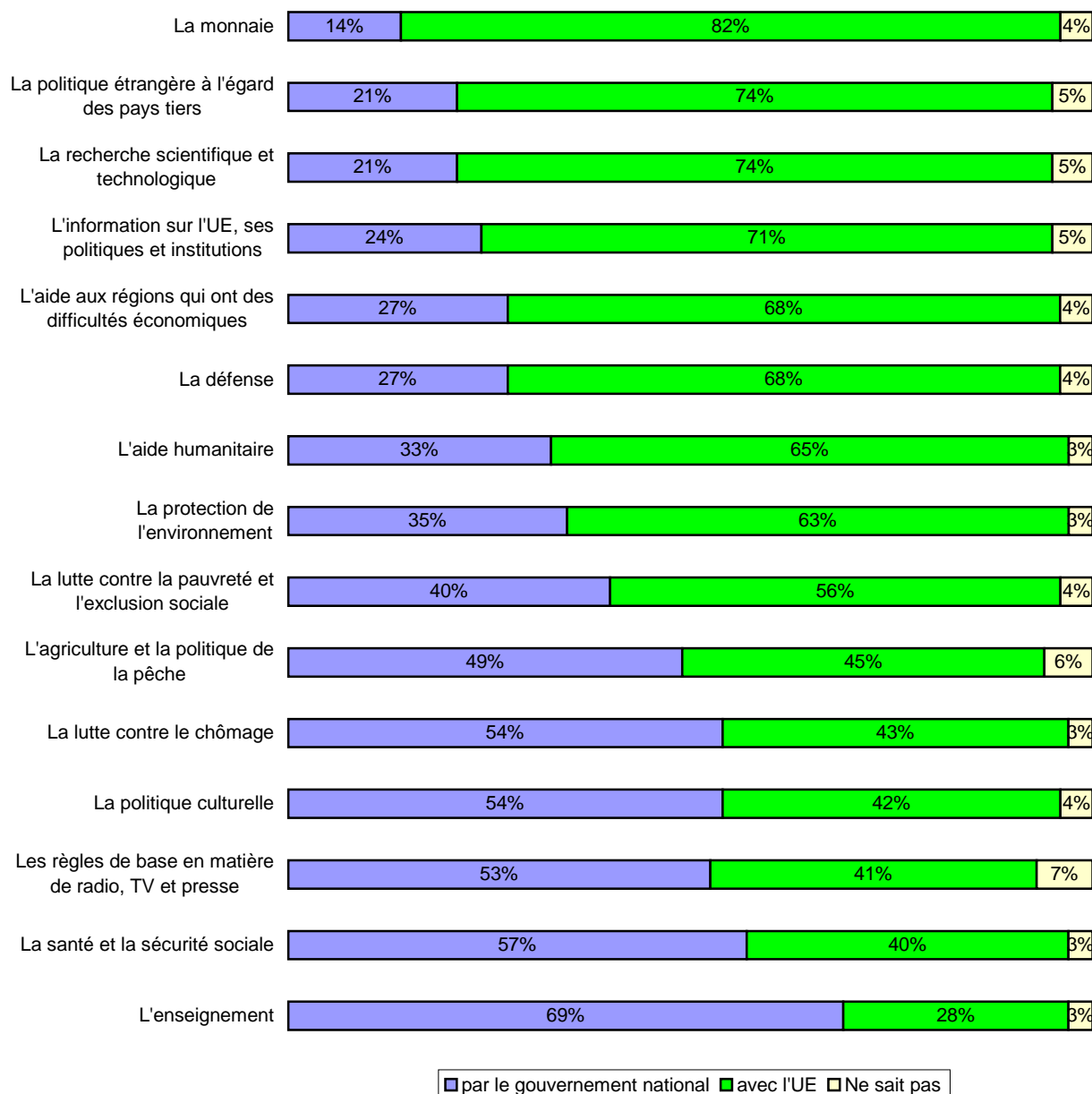
III.2. La santé, la sécurité sociale et l'enseignement doivent rester de la compétence nationale

Les sondés européens estiment majoritairement que la santé et la sécurité sociale (65%), l'enseignement (65%), les règles de base en matière de médias (58%), la politique culturelle (50%) et la lutte contre le chômage (49%) devraient rester de la compétence nationale. A l'inverse, pour tous les autres domaines, les citoyens européens se prononcent en majorité pour une prise de décision partagée avec l'UE. Ceci vaut, en ordre décroissant, pour l'information sur l'UE et ses politiques (74%), la politique étrangère à l'égard des pays tiers (73%), l'aide humanitaire (71%), la monnaie (68%), la recherche scientifique (67%), la protection de l'environnement (64%), la lutte contre la pauvreté (61%), l'aide aux régions en difficultés (60%), la défense (50%) et l'agriculture et la pêche (49%).

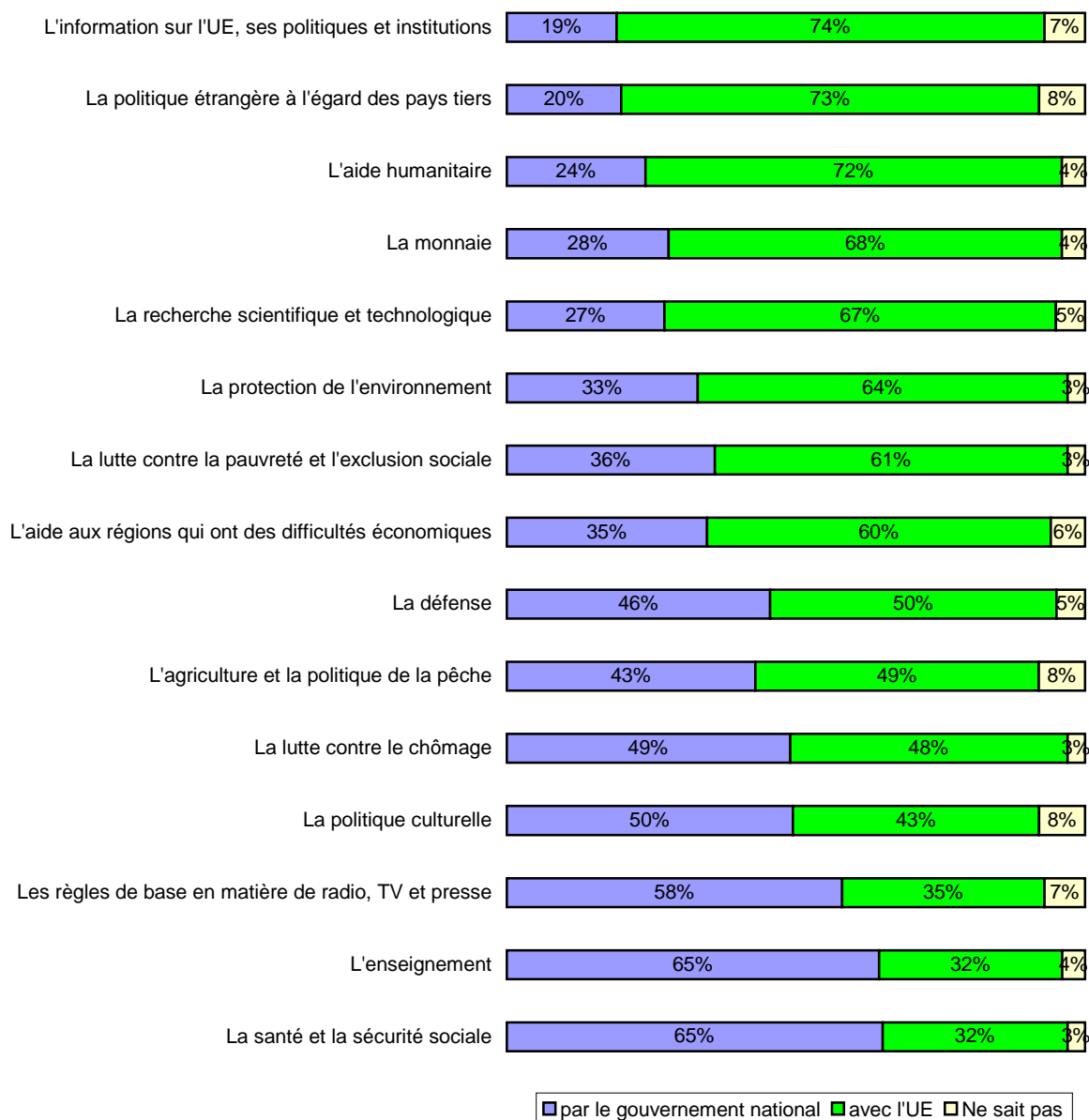
Au Luxembourg, majoritairement, l'enseignement (69%), la santé et la sécurité sociale (57%), les règles de base en matière de médias (53%), la politique culturelle (54%), et la lutte contre le chômage (54%) ainsi que l'agriculture et la pêche (49%) devraient rester du domaine de la compétence nationale.

Les citoyens au Luxembourg déterminent des priorités différentes pour les actions communes par rapport à la moyenne communautaire. Ils placent en premier lieu la monnaie (82%), devant la recherche scientifique et technologique (74%), la politique étrangère à l'égard des pays tiers (74%), l'information sur l'UE et ses politiques (71%), la défense (68%), l'aide aux régions en difficultés (68%), l'aide humanitaire (65%), la protection de l'environnement (63%), la lutte contre la pauvreté (56%) et l'agriculture et la pêche (45%).

Selon vous, les décisions dans les domaines suivants doivent être prises ... (Luxembourg)



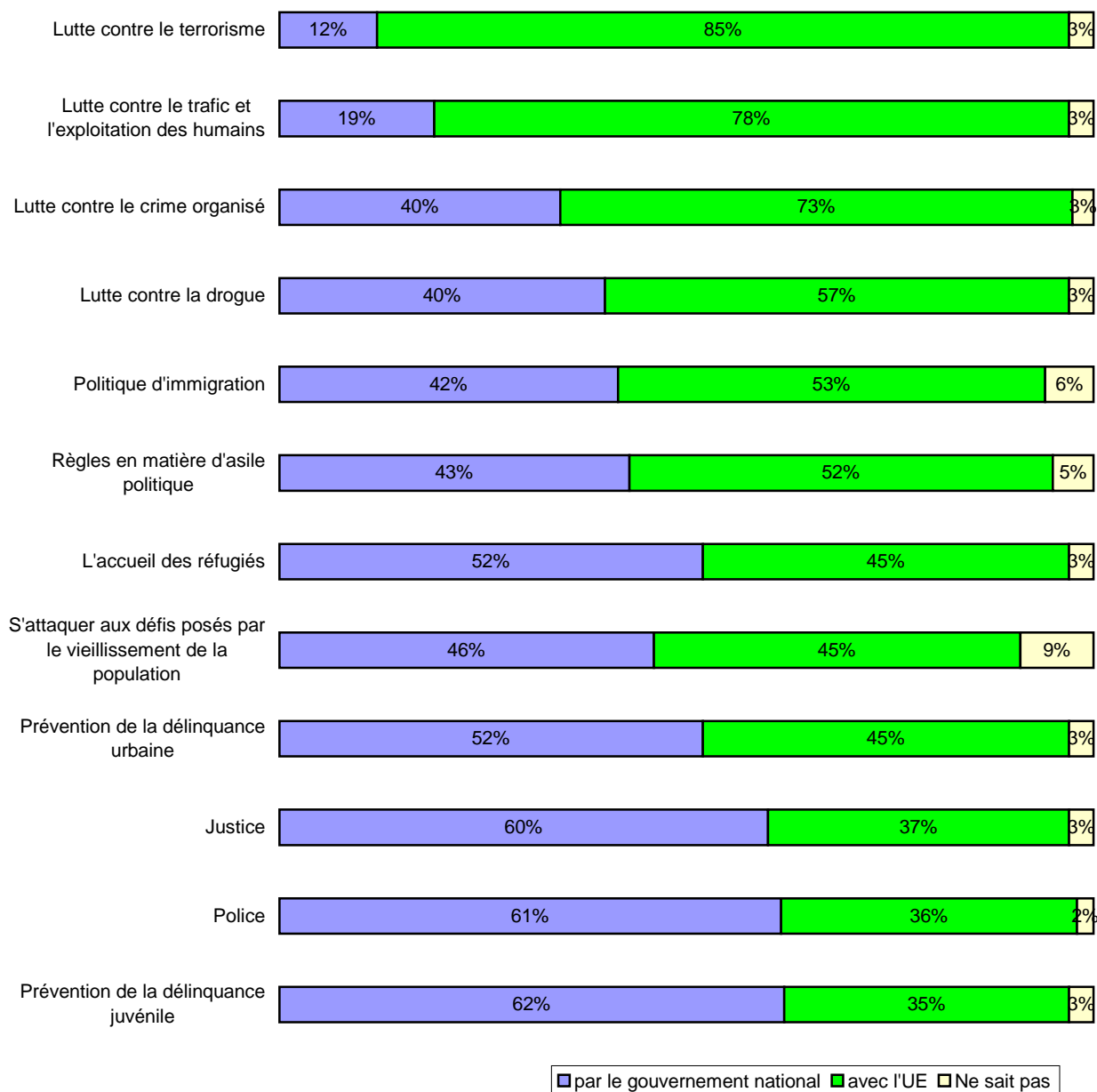
Selon vous, les décisions dans les domaines suivants doivent être prises ... (UE)



Au Luxembourg, les citoyens sont majoritairement d'avis que la prévention de la délinquance juvénile (62%), la police (61%), la justice (60%), la prévention de la délinquance urbaine (52%), l'accueil des réfugiés (52%) et les défis du vieillissement de la population (46%) devraient rester du domaine de la compétence nationale.

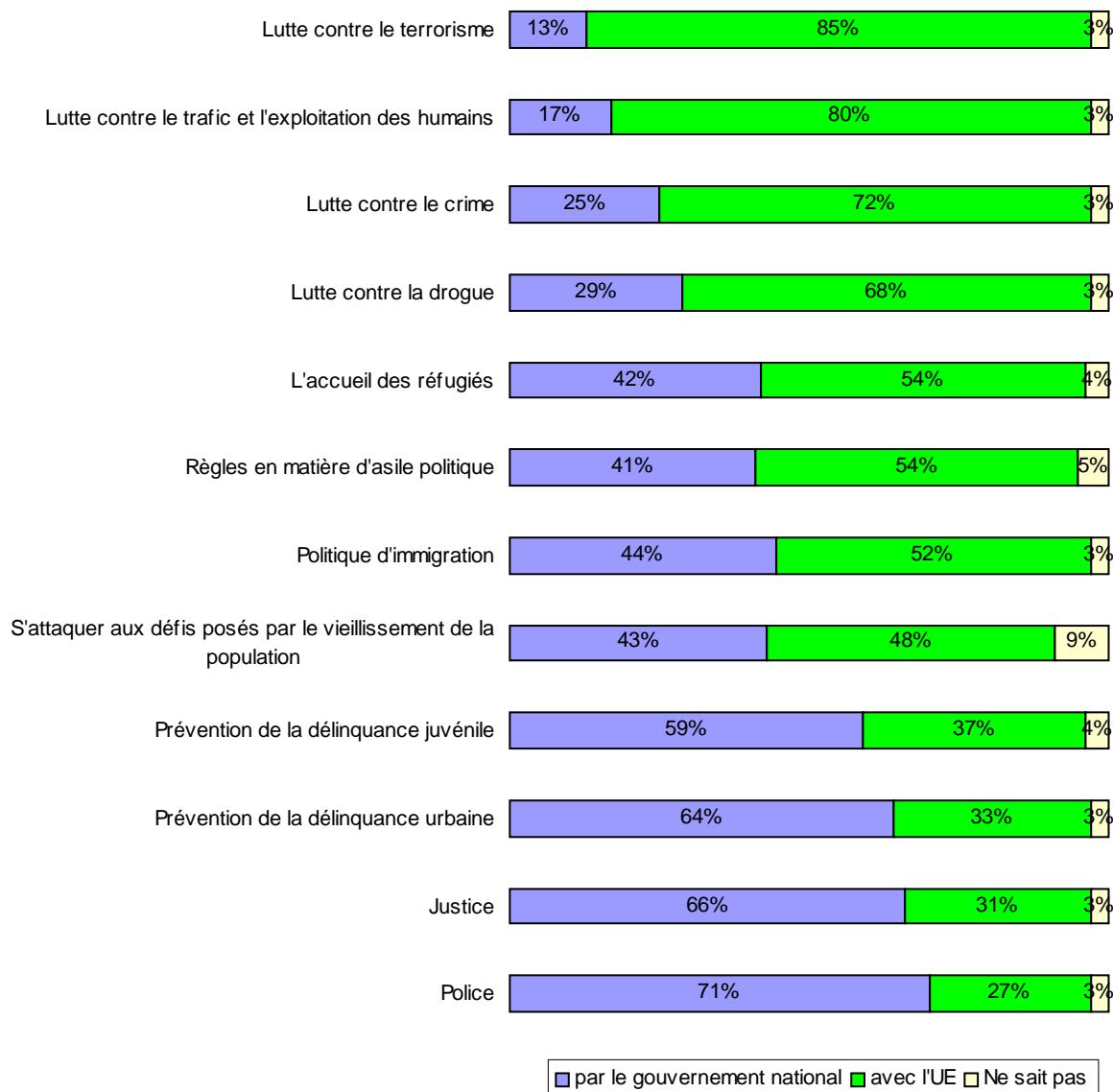
A l'opposé, les décisions devraient être prises avec l'UE pour la lutte contre le terrorisme (85%), la lutte contre le trafic et l'exploitation d'humains (78%), la lutte contre le crime organisé (73%), la lutte contre la drogue (57%), la politique d'immigration (53%) et les règles en matière d'asile (52%).

**Et pour chacun des domaines suivants,
la décision devrait être prise ... (Luxembourg)**



La tendance est similaire au niveau UE. Les sondés européens estiment majoritairement que la police (71%), la justice (66%), la prévention de la délinquance urbaine (64%) ainsi que la prévention de la délinquance juvénile (59%) devraient rester de la compétence nationale. A l'inverse, pour tous les autres domaines, les citoyens européens se prononcent en majorité pour une prise de décision partagée avec l'UE. Ceci vaut, en ordre décroissant, pour la lutte contre le terrorisme (85%), la lutte contre le trafic et l'exploitation d'humains (80%), la lutte contre le crime (72%), la lutte contre la drogue (68%), l'accueil des réfugiés (54%), les règles en matière d'asile politique (54%), la politique d'immigration (52%) et les défis posés par le vieillissement de la population (48%).

Et pour chacun des domaines suivants, la décision devrait être prise ... (UE)

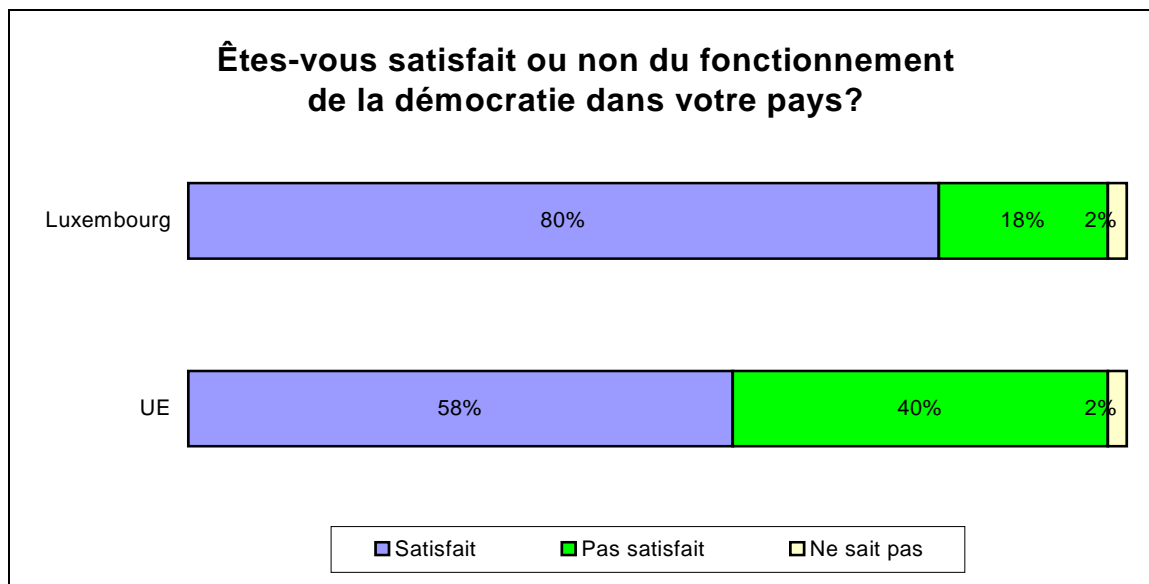


III.3. Une très large majorité satisfaite du fonctionnement de la démocratie

A la question de savoir s'ils sont satisfaits ou non du fonctionnement de la démocratie dans leur pays, 80% (+2 points) des Luxembourgeois répondent positivement, contre seulement 58% (-1 point) d'Européens.

En ce qui concerne les catégories socioprofessionnelles, ce sont les retraités (84%), les employés (83%), les personnes au foyer (83%), les ouvriers (80%) et les étudiants (79%) qui sont le plus satisfaits du fonctionnement de la démocratie au Luxembourg.

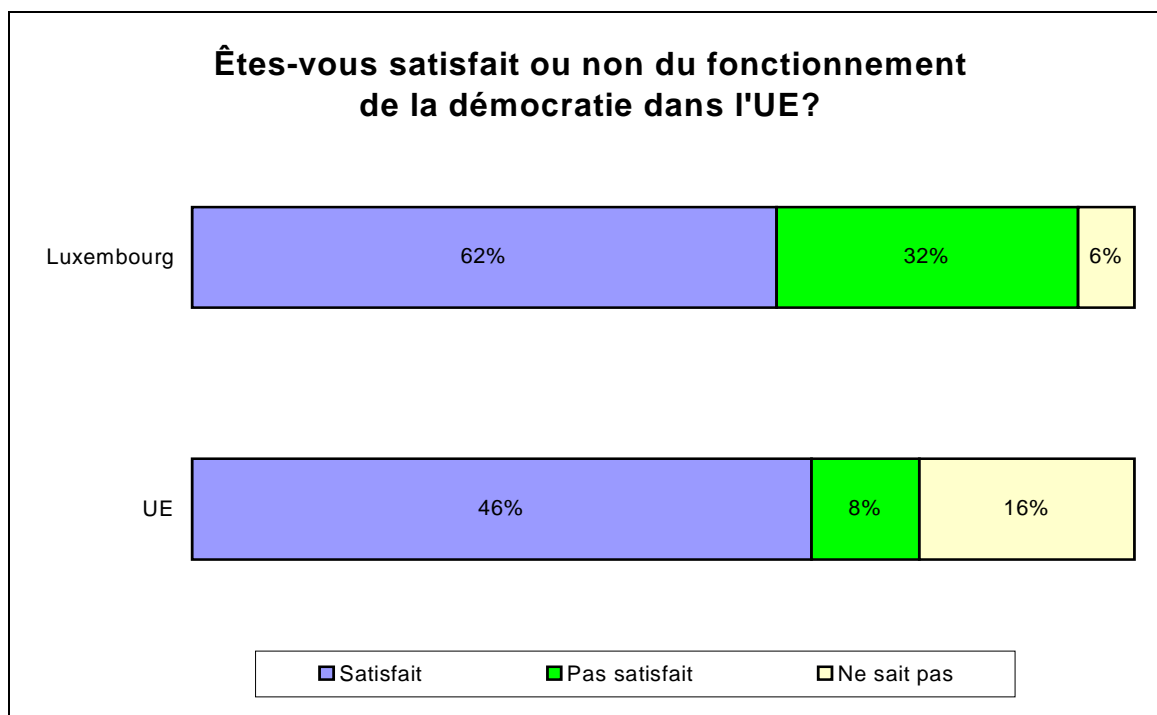
En termes de catégories d'âges, ce sont les 55 ans et plus (85%), les 40-54 ans (81%), les 15-24 ans (77%) suivis des 25-35 ans (76%) qui sont du même avis.



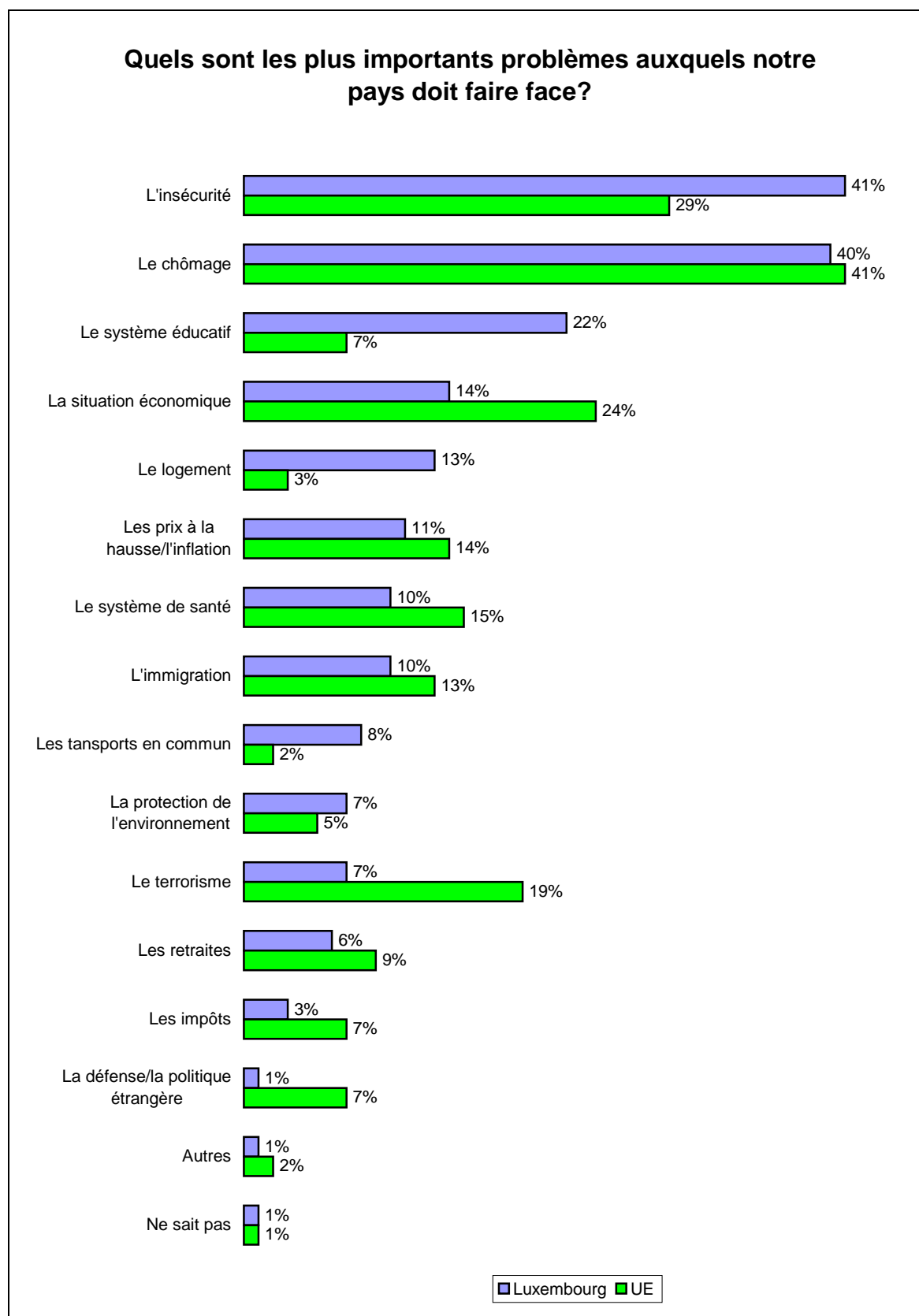
Au Luxembourg, près de deux tiers, c'est-à-dire 62% (-3 points) des sondés sont satisfaits du fonctionnement de la démocratie dans l'UE, contre seulement 46% (-1 point) des sondés européens.

En termes de catégories d'âge, ce sont surtout les 40-54 ans (67%), suivis des 15-24 ans (63%), des 55 ans et plus (61%) et des 25-39 (58%) qui sont le plus satisfaits.

En ce qui concerne les catégories socioprofessionnelles, passent en premier lieu les cols blancs (67%), suivis des étudiants (66%), des indépendants (65%), des retraités (63%), des personnes au foyer (62%) et des managers (61%).



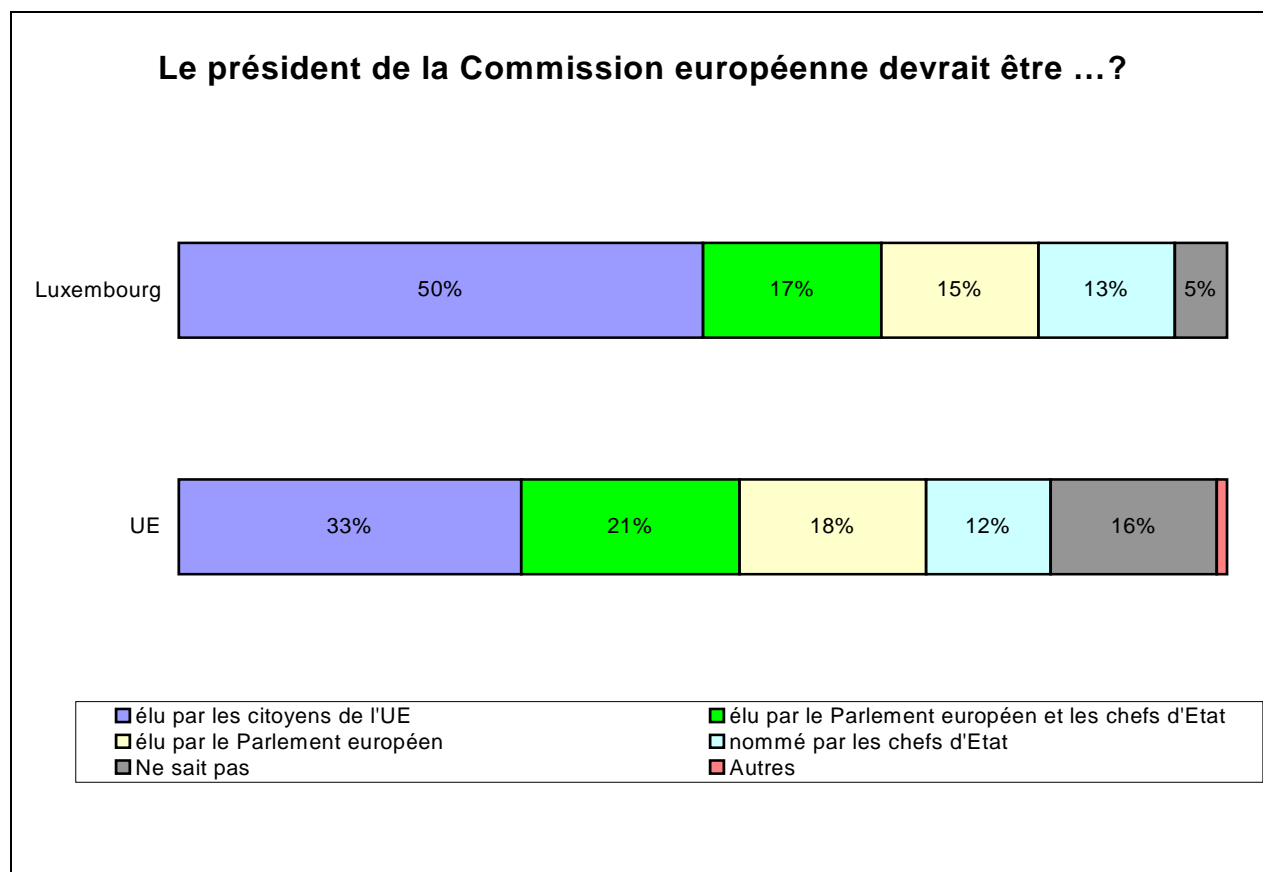
III.4. L'insécurité et le chômage constituent les principaux problèmes



Au Luxembourg, les citoyens estiment que l'insécurité (41%) et le chômage (40%) constituent les problèmes les plus graves auxquels le pays doit faire face. Le système éducatif (22%) se trouve en troisième place, conséquence sans doute des résultats de l'étude «Pisa». Il est suivi par la situation économique (14%) et le logement (13%).

Au niveau européen, le chômage (41%), l'insécurité (29%), la situation économique (24%) et le terrorisme (19%) dominant.

III.5. Pour une élection directe du président de la Commission



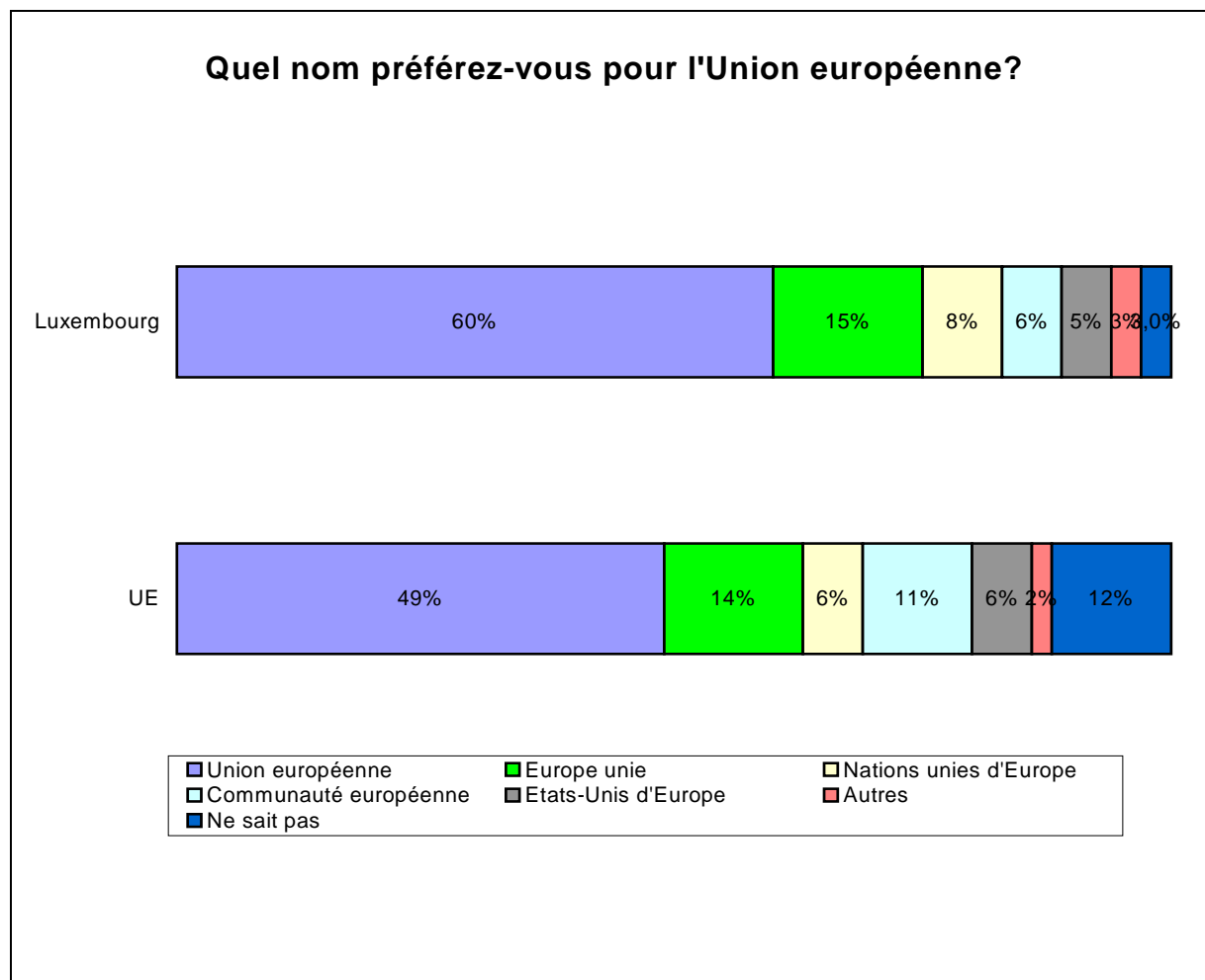
Plusieurs options ont été proposées pour la désignation du président de la Commission européenne: élection directe par les citoyens, élection par le Parlement européen, nomination par les chefs d'Etat et de gouvernement ou élection par le Parlement européen et les chefs d'Etat. L'élection directe (50%, +3 points) constitue le mode de désignation préféré au Luxembourg (tendance croissante depuis un an), avec une nette avance par rapport à l'élection par le Parlement européen et les chefs d'Etat (17%) ou l'élection par le Parlement européen (15%). Au niveau de l'UE, la réponse est plus nuancée, 33% (-7 points) se prononçant en faveur de l'élection directe, 21% pour l'élection par le Parlement européen et les chefs d'Etat et 18% (-10 points) en faveur de l'élection par le Parlement européen. La nomination par les chefs d'Etat et de gouvernement est favorisée par seulement 13% (-4 points) au Luxembourg et 12% (-3 points) des citoyens de l'UE. Notons le taux élevé de non-réponse au niveau européen (16%).

Au Luxembourg, 48% des hommes pensent que le président devrait être élu par le peuple européen, 18% par le Parlement européen, 16% par le Parlement européen et les chefs d'Etat et 16% nommé par les chefs d'Etat et de gouvernement. Les femmes sont plus favorables à une élection directe par les

citoyens (52%): 17% se prononcent en faveur d'une élection par le Parlement européen et les chefs d'Etat, 13% pour l'élection par le Parlement européen et 11% pour la nomination par les chefs d'Etat.

En ce qui concerne les catégories socioprofessionnelles, au Luxembourg, les indépendants (25%) sont largement favorables à une élection par le Parlement européen, alors que 52% d'entre eux se prononcent pour l'élection directe. Les étudiants sont majoritairement pour l'élection directe (55%), par rapport à 9% qui se prononcent en faveur de l'élection par le Parlement européen.

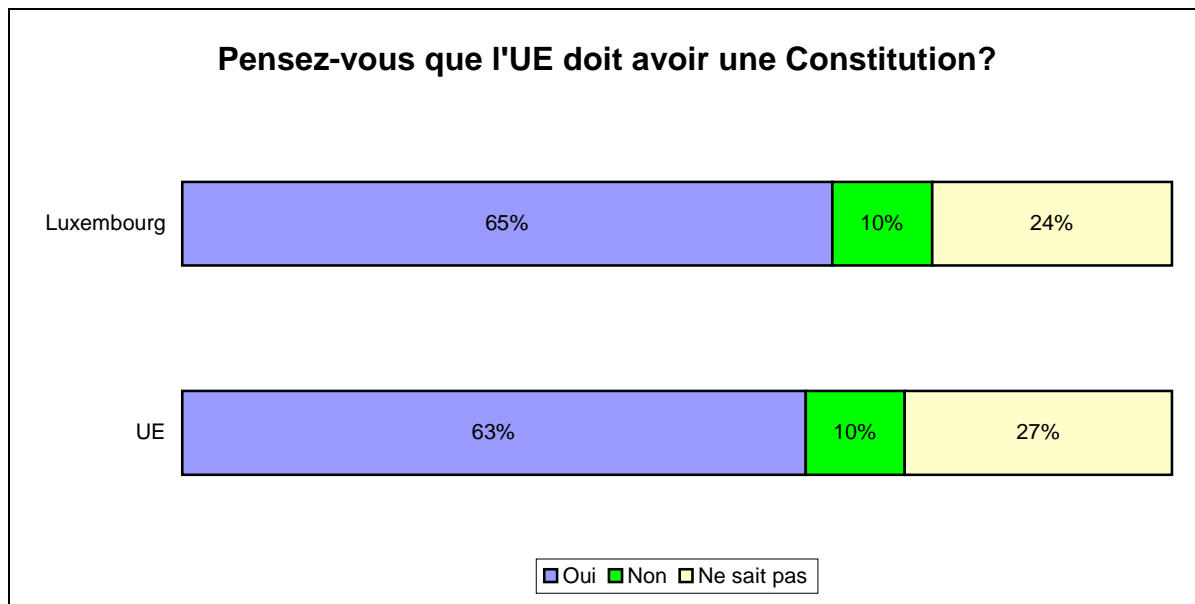
III.6. Un nom pour l'Europe: 'Union européenne'



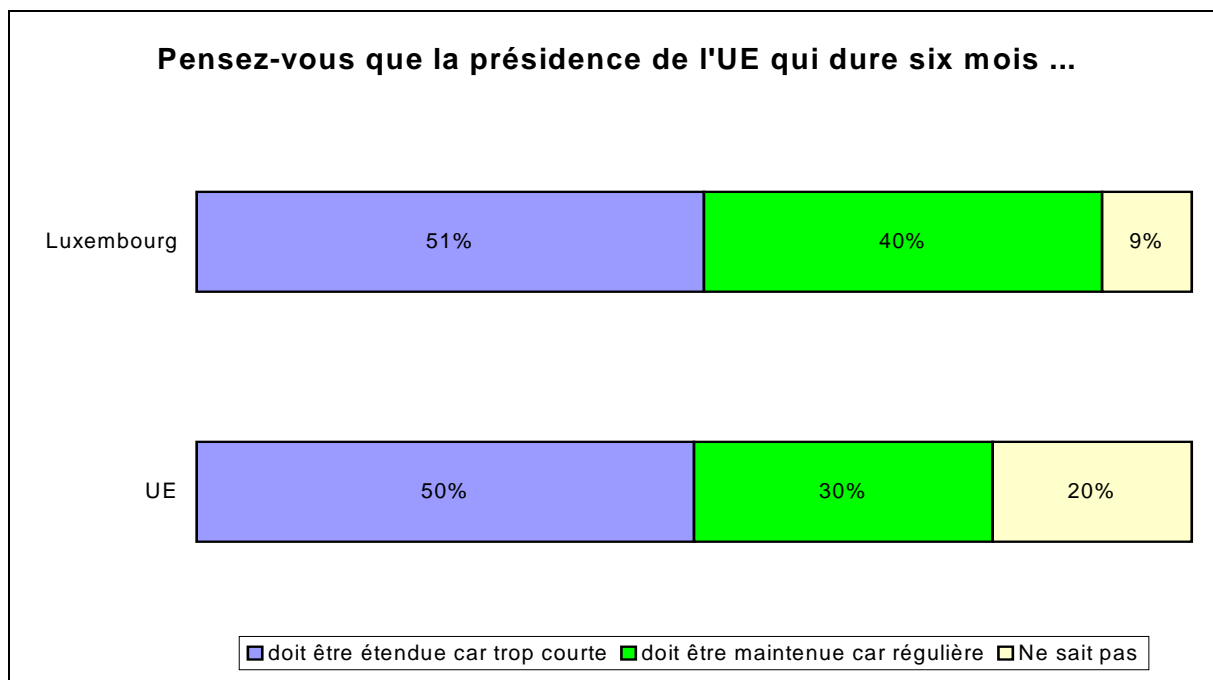
La proposition la plus plébiscitée est celle de 'Union européenne' (60% au Luxembourg, 49% en moyenne UE), suivie de 'Europe unie' (Luxembourg: 15%, UE: 14%), et de 'Nations unies d'Europe' (Luxembourg: 8%, UE: 6%).

III.7. Une Constitution pour l'Europe

Une large majorité des sondés, près de deux tiers, estime que l'UE a besoin d'une Constitution: 65% au Luxembourg et 63% en moyenne européenne, alors qu'un citoyen sur dix estime le contraire. Tant au Luxembourg qu'au niveau européen, un sondé sur quatre n'a pas d'avis à ce sujet.

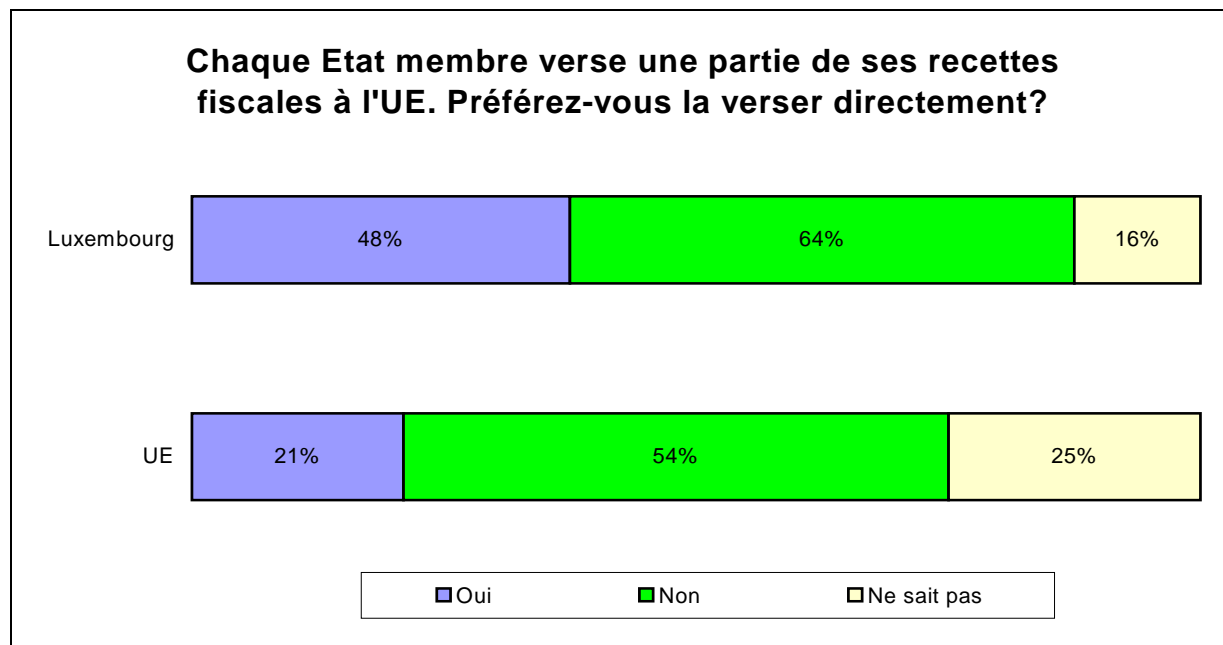


III.8. Pour un allongement de la présidence de l'UE



Un citoyen sur deux estime, tant au Luxembourg que dans l'UE, que la durée de six mois des présidences tournantes doit être étendue car elle est trop courte. 40% des sondés au Luxembourg (UE: 30%) sont en faveur du maintien de sa durée, car elle permet la rotation régulière. Notons au passage qu'un sondé sur cinq (20%) au niveau européen n'a pas d'avis à ce sujet.

III.9. Pas de versement direct d'impôt à l'UE

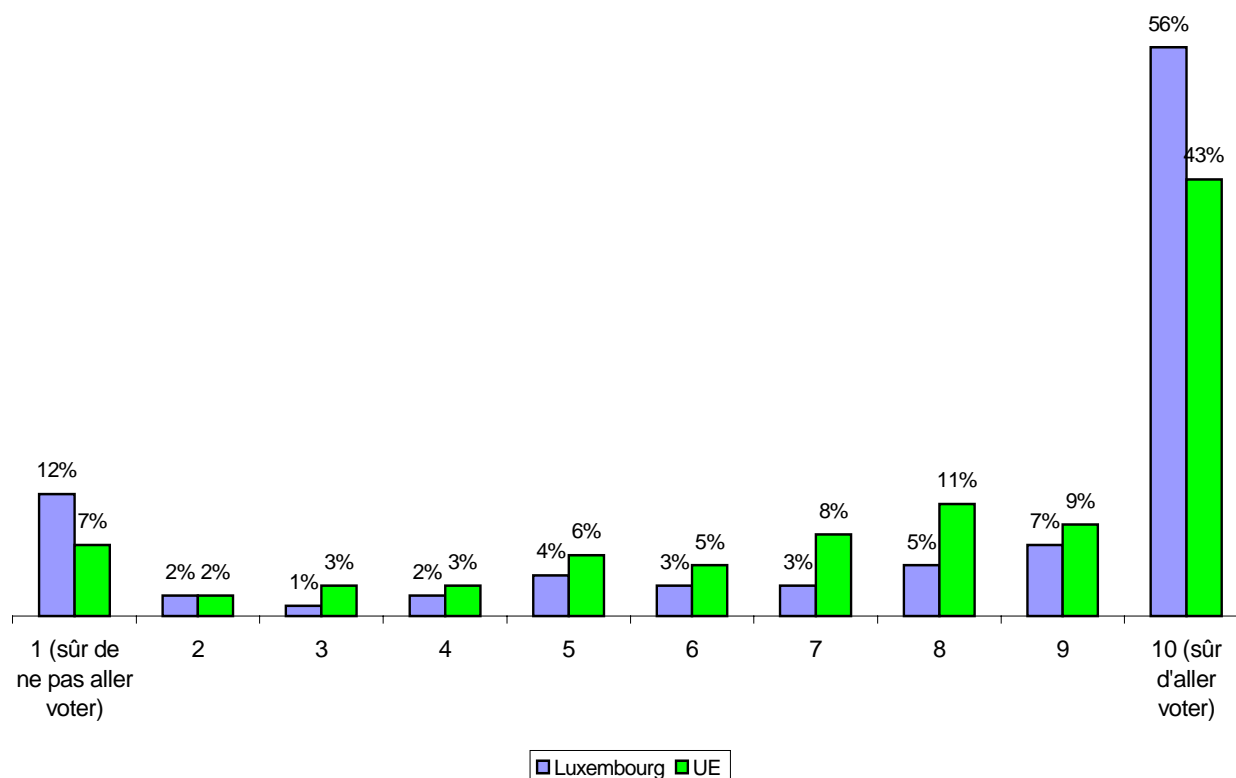


Au Luxembourg, 64% des sondés ne souhaitent pas verser directement un impôt à l'UE, mais préfèrent que l'Etat verse une partie de ses recettes fiscales à l'UE. La même tendance s'observe au niveau européen, avec un taux moins élevé toutefois (54%).

III.10. Elections nationales: une majorité irait voter demain

Plus de la moitié des sondés au Luxembourg (56%) et une majorité au niveau européen (43%) déclarent être sûrs d'aller voter demain s'il y avait des élections générales. Les déclarations positives prévalent nettement tant au niveau européen que luxembourgeois. Seuls 12% des résidents au Luxembourg disent être sûrs de ne pas voter, taux élevé alors qu'il y a obligation de vote, mais qui s'explique probablement du fait qu'un quart des personnes interrogées sont d'origine étrangère.

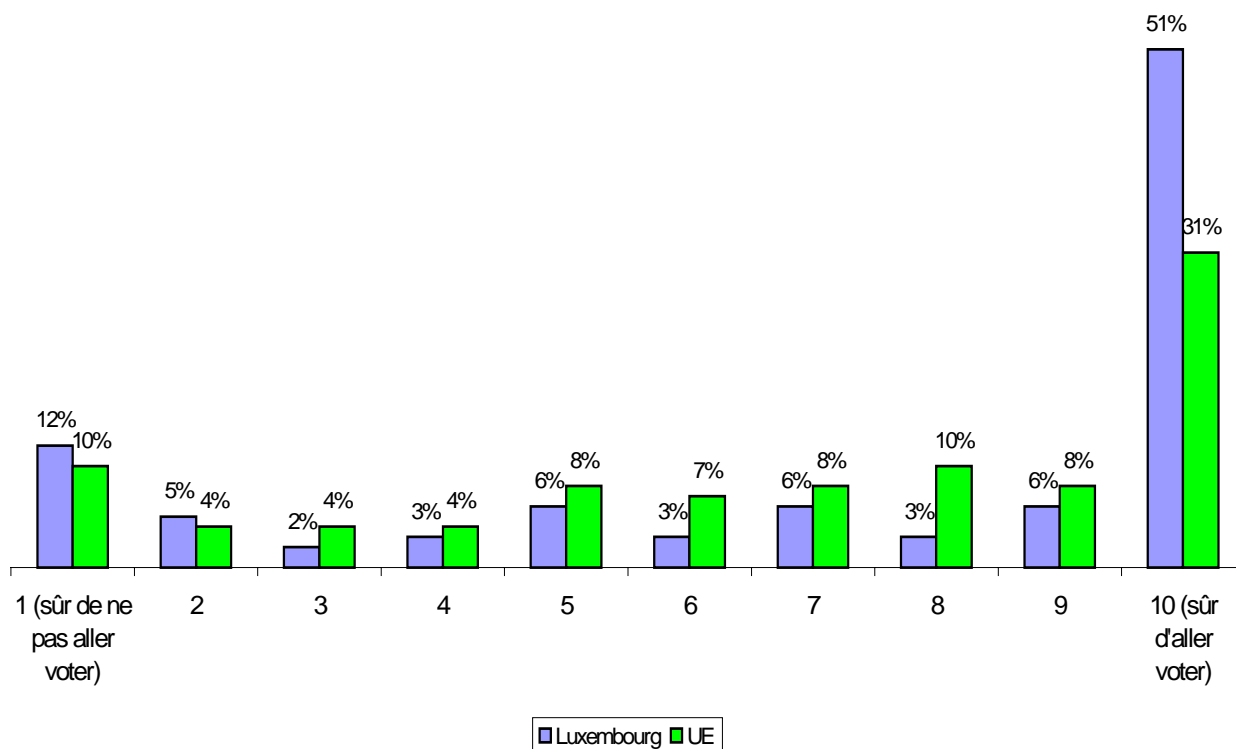
Iriez-vous voter s'il y avait des élections nationales demain?



III.11. Elections européennes: une majorité participerait demain à l'élection

Au Luxembourg, 51% des citoyens sont sûrs de participer à l'élection au Parlement européen s'il y avait des élections européennes demain. Cette volonté est beaucoup moins affirmée au niveau UE (31%), surtout si on la compare à la même question sur les élections nationales.

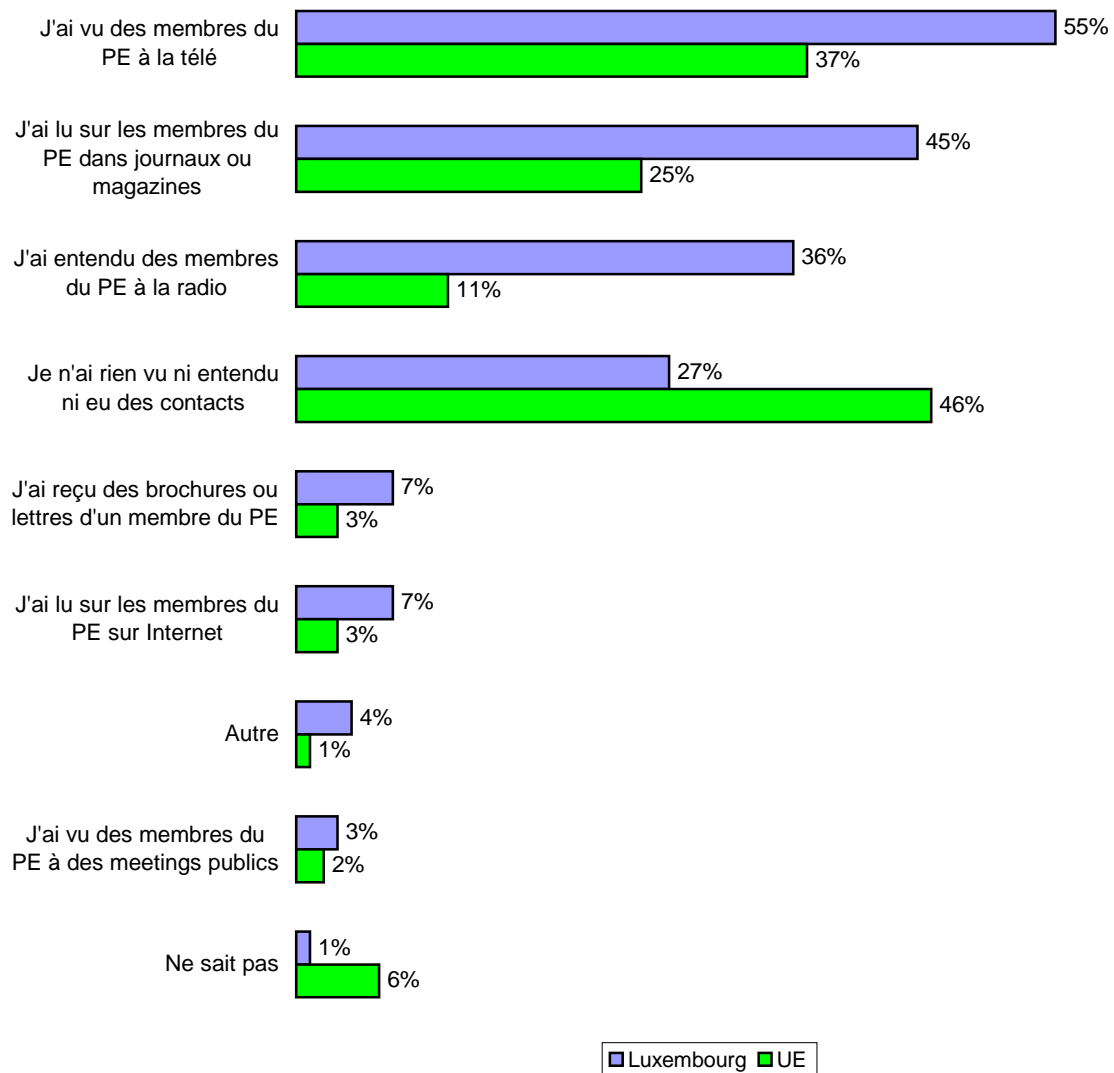
Iriez-vous voter s'il y avait des élections au Parlement européen demain?



III.12. Une majorité a eu un contact avec les membres du PE

Une majorité de sondés luxembourgeois affirme avoir eu un contact avec un député européen depuis la dernière élection au Parlement européen. Ainsi, 55% (UE: 37%) affirment avoir vu des membres du Parlement européen à la télévision, 45% (UE: 25%) avoir lu sur eux dans des journaux ou magazines et 36% avoir entendu des membres du Parlement européen parler à la radio. Néanmoins, 27% des sondés au Luxembourg déclarent n'avoir rien vu ou entendu des membres du Parlement européen depuis la dernière élection. Ce taux est encore beaucoup plus élevé en moyenne européenne: 46% (près d'un citoyen européen sur deux) n'a pas eu de contact ou entendu des membres du Parlement européen.

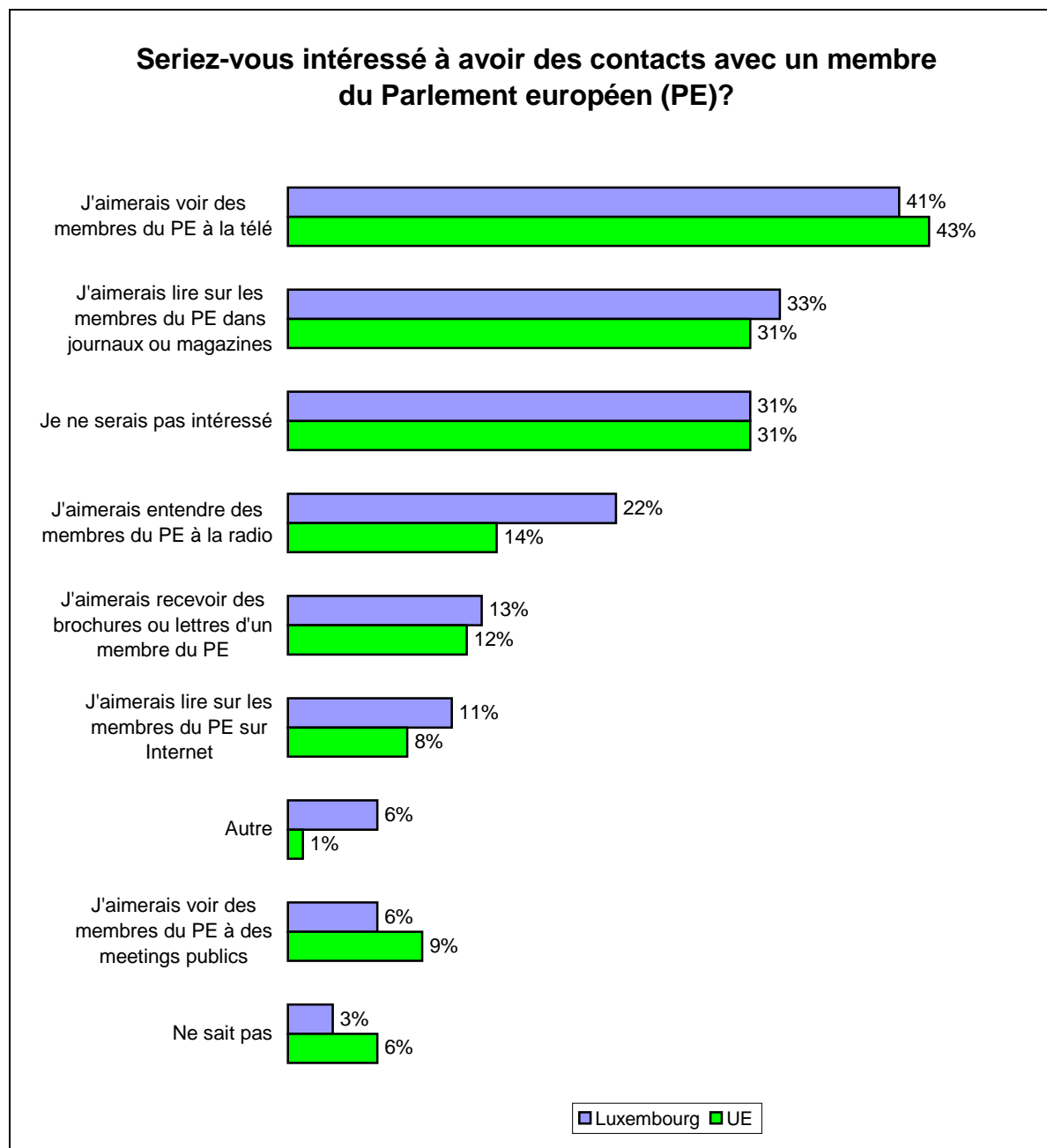
**Depuis les dernières élections au Parlement européen,
avez-vous eu des contacts avec un membre
du Parlement européen (PE)?**



III.13. Intérêt prononcé pour un contact avec un membre du Parlement européen

Les citoyens souhaitent entretenir des contacts avec les députés européens; les tendances au niveau européen et luxembourgeois sont identiques. Ainsi, 41% des sondés au Luxembourg (UE: 43%) souhaitent voir des membres du Parlement européen à la télévision, et 33% (UE: 31%) lire sur les députés européens dans des journaux ou magazines.

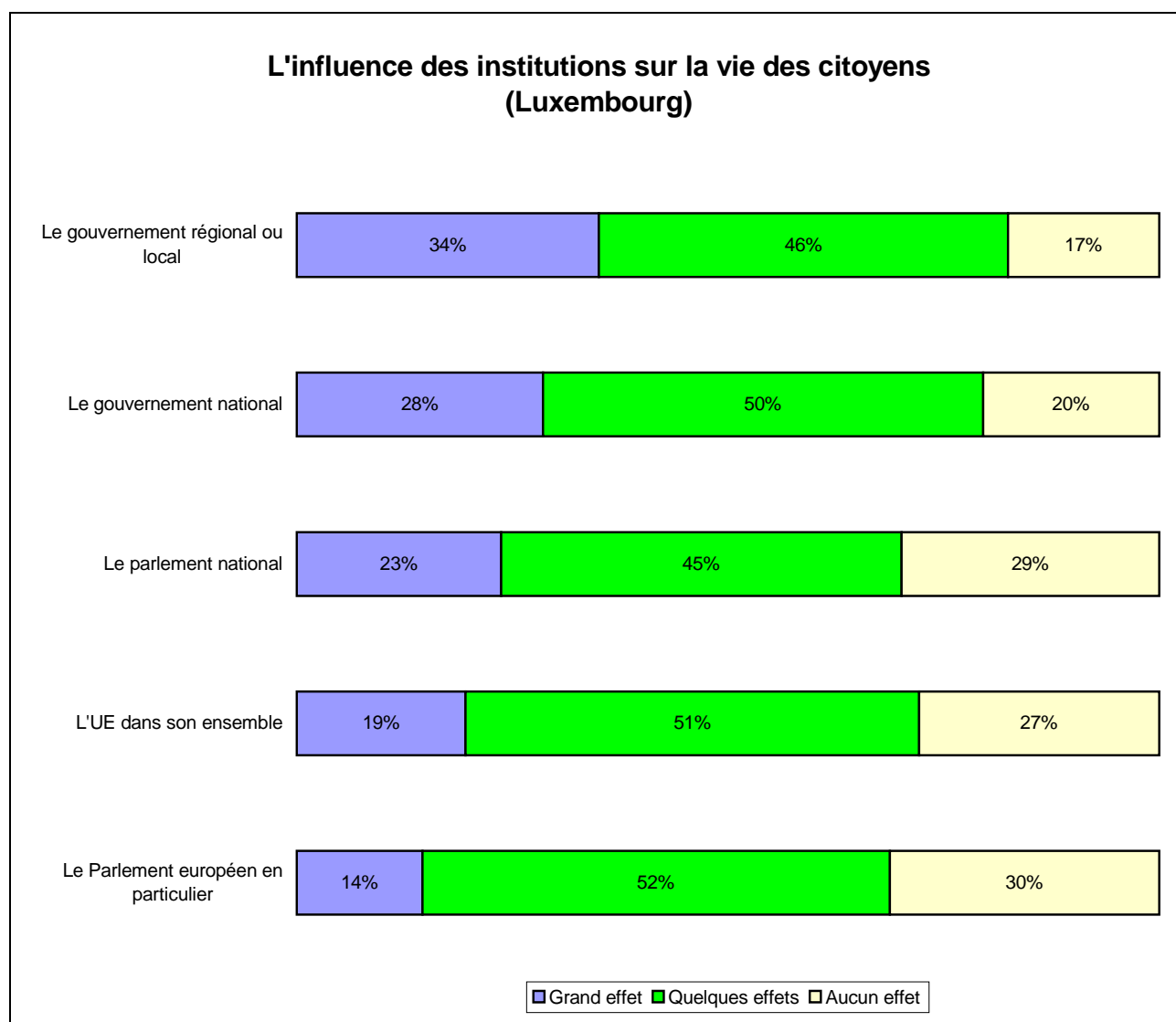
Près d'un tiers des sondés (31%) affirme cependant ne pas être intéressé à avoir un contact avec eux.



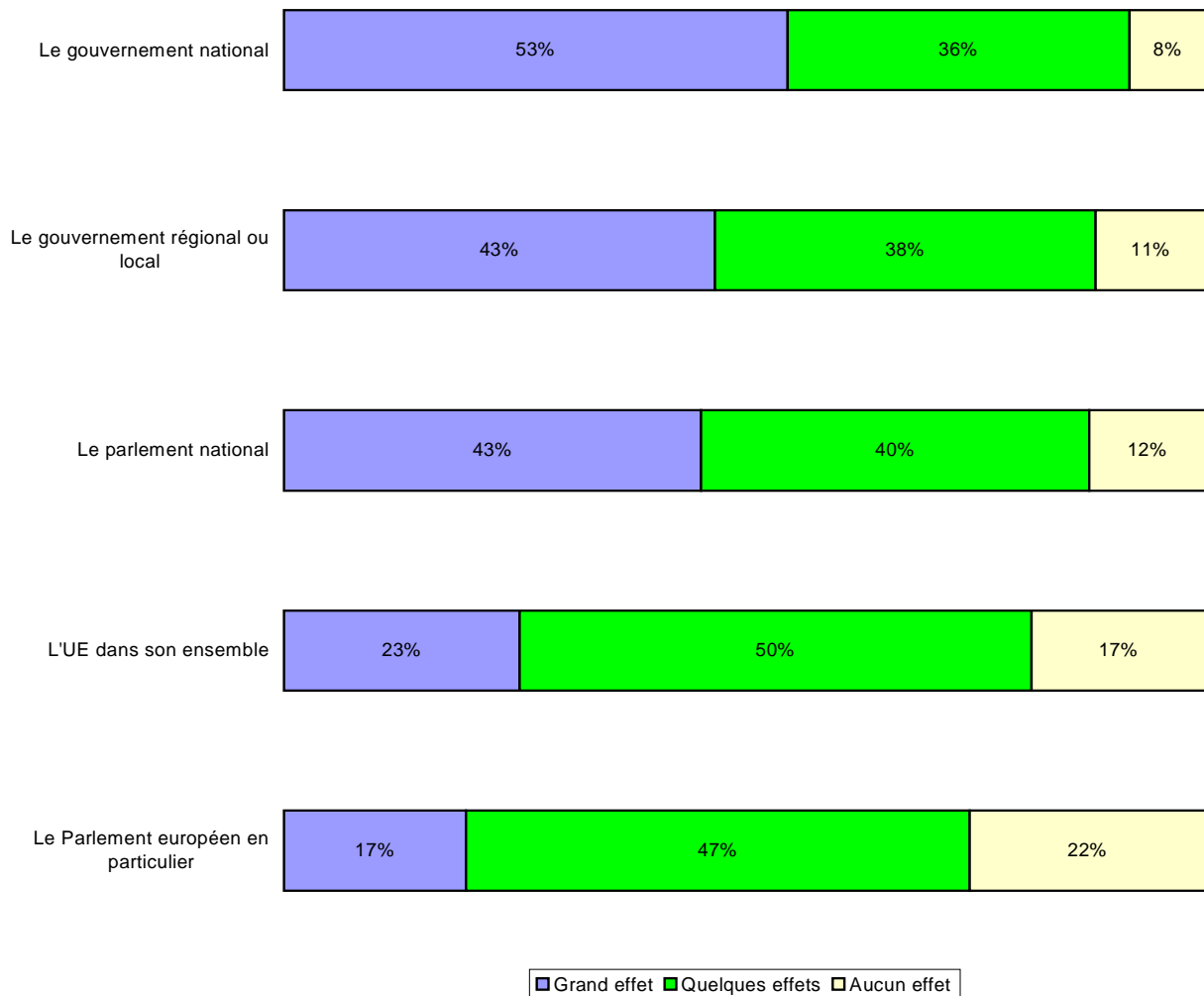
III.14. Effet des institutions sur votre vie

En comparaison avec la moyenne UE, la proportion de personnes indiquant que les institutions – nationales et européennes - ont un grand effet sur leur vie, est limitée au Luxembourg. Les réponses données au Luxembourg indiquant un 'grand effet' sont limitées par rapport à la moyenne UE. Au Luxembourg, 34% estiment que le gouvernement local a un grand effet sur leur vie (UE: 43%), suivi du gouvernement national (28%; UE: 53%), du parlement national (23%; UE: 43%), de l'UE dans son ensemble (19%; UE: 23%) et du Parlement européen (14%; UE: 17%).

Il est intéressant de relever que près d'un tiers des sondés luxembourgeois (30%; UE: 22%) affirment que l'action du Parlement européen n'a aucune influence sur leur vie de citoyen.



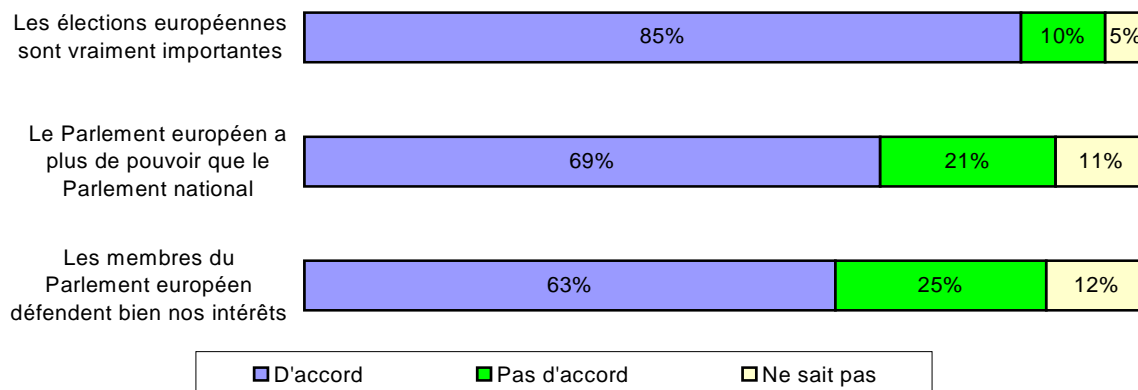
L'influence des institutions sur la vie des citoyens (UE)



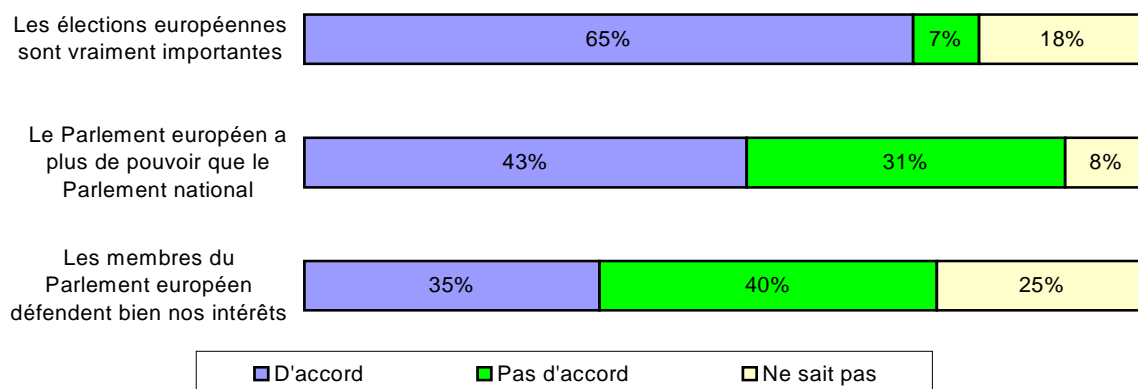
III.15. Les élections européennes sont vraiment importantes

Au Luxembourg, une très large majorité (85%; UE: 65%) estime que les élections européennes sont vraiment importantes; 69% (UE: 43%) estiment que le Parlement européen a plus de pouvoir que le parlement national et 63% (UE: 35%) que les membres du Parlement européen défendent bien leurs intérêts.

Que pensez-vous des propositions suivantes? (Luxembourg)

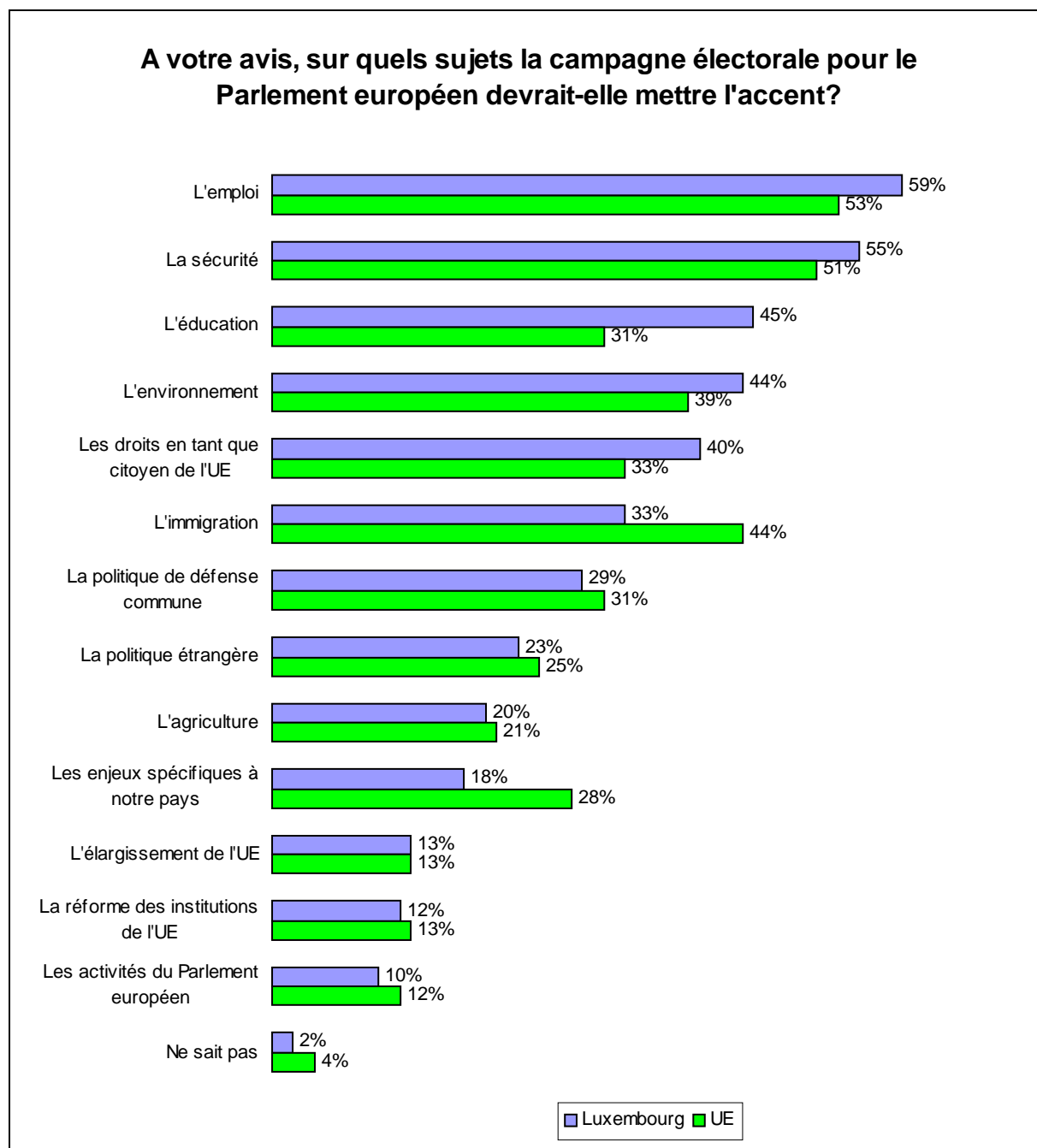


Que pensez-vous des propositions suivantes? (UE)



Un pourcentage très élevé des citoyens européens (40%) estime que les intérêts des citoyens sont mal défendus par les députés européens. Il faut relever dans ce contexte que les appréciations positives enregistrées au Luxembourg dépassent largement celles constatées au niveau de l'UE.

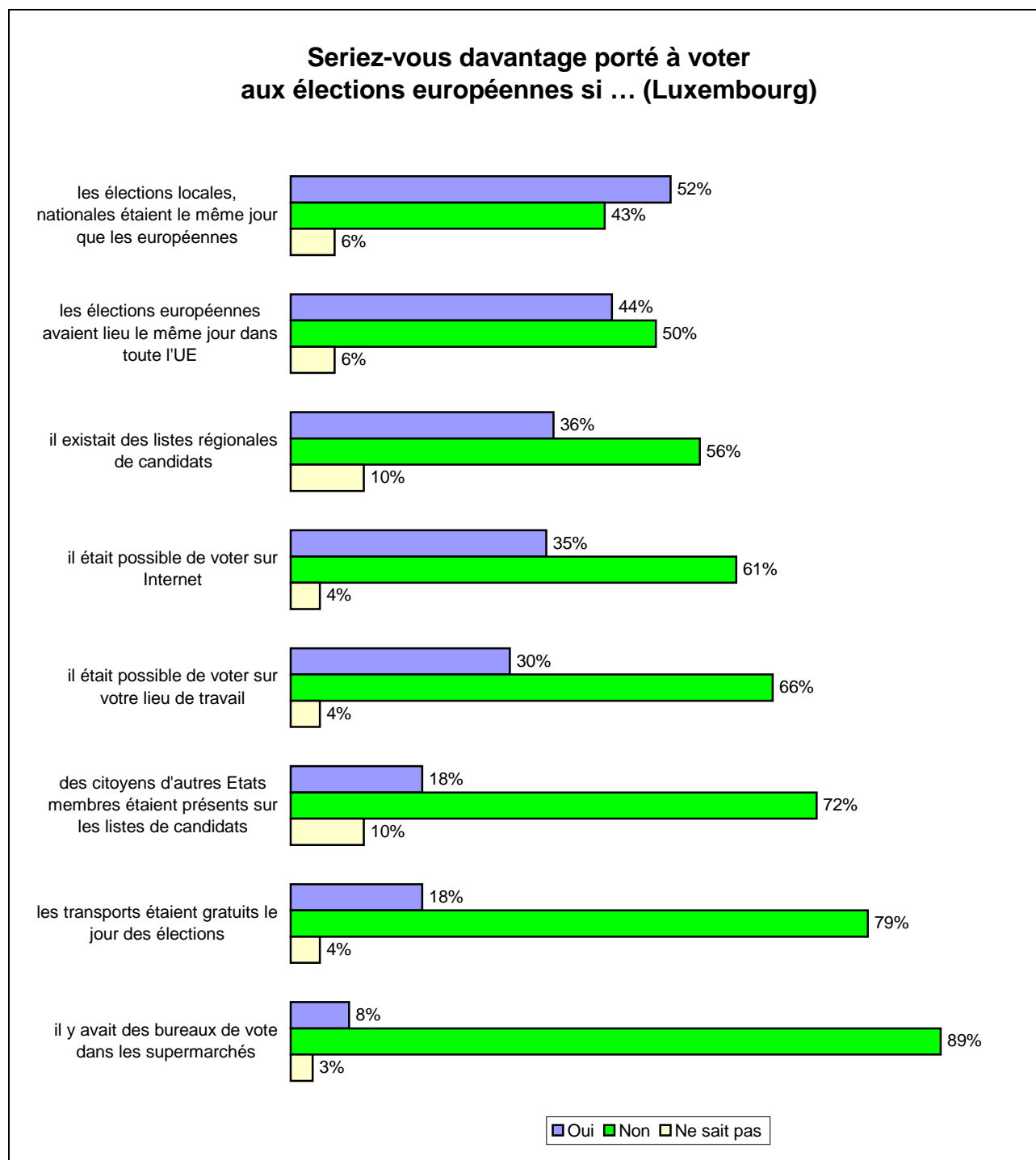
III.16. L'emploi et la sécurité, sujets principaux de la campagne électorale



Au Luxembourg, les sondés indiquent comme priorité pour la campagne pour les élections européennes l'emploi (59%), la sécurité (55%), l'éducation (45%), l'environnement (44%) et les droits en tant que citoyen de l'UE (40%).

Les sujets dominants au niveau européen sont similaires, avec l'emploi (53%), la sécurité (51%), l'immigration (44%), l'environnement (39%) et les droits en tant que citoyen de l'UE (33%).

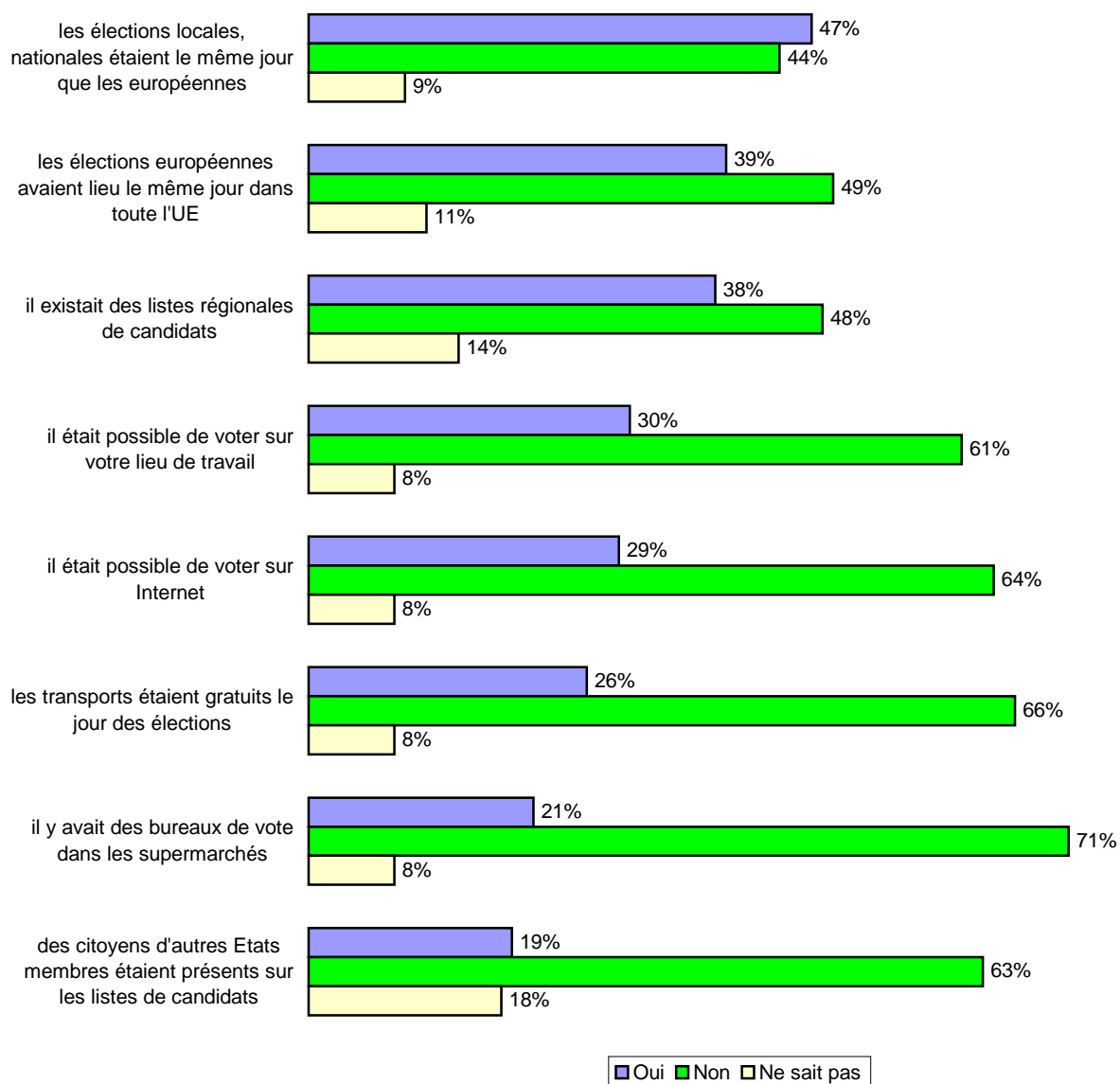
III.17. L'intérêt pour voter aux élections européennes augmente si elles ont lieu le même jour que les élections nationales



Une majorité des sondés luxembourgeois (52%) indiquent être plus disposés pour voter aux élections européennes si elles ont lieu le même jour que les élections nationales ou locales. Les autres alternatives proposées n'ont qu'un impact modéré sur la disponibilité de participer au vote.

La même tendance s'observe en moyenne européenne avec un taux moins élevé: 47% des sondés affirment être davantage portés à voter aux élections européennes si elles ont lieu le même jour que les élections nationales ou locales.

Seriez-vous davantage porté à voter aux élections européennes si ... (UE)



EUROBAROMETRE STANDARD 59.0 et 59.1 SPECIFICATIONS TECHNIQUES

Entre le 18 mars et le 30 avril 2003, the European Opinion Research Group, un consortium d'agences d'étude de marché et d'opinion publique, constitué d'INRA in Belgium – I.C.O. et de GfK Worldwide, a réalisé la vague 59.1 de l'EUROBAROMETRE STANDARD à la demande de la COMMISSION EUROPEENNE, Direction générale Presse et communication, Secteur Opinion publique.

L'EUROBAROMETRE 59.1 couvre la population - ayant la nationalité d'un des pays membres de l'Union européenne -, de 15 ans et plus, résident dans chaque Etat membre de l'Union européenne. Le principe d'échantillonnage appliqué dans tous les Etats membres est une sélection aléatoire (probabiliste) à phases multiples. Dans chaque pays EU, divers points de chute ont été tirés avec une probabilité proportionnelle à la taille de la population (afin de couvrir la totalité du pays) et à la densité de la population.

A cette fin, ces points de chute ont été tirés systématiquement dans chacune des "unités régionales administratives", après avoir été stratifiés par unité individuelle et par type de région. Ils représentent ainsi l'ensemble du territoire des Etats membres, selon les EUROSTAT-NUTS II et selon la distribution de la population résidente nationale en termes de régions métropolitaines, urbaines et rurales. Dans chacun des points de chute sélectionnés, une adresse de départ a été tirée de manière aléatoire. D'autres adresses (chaque Nème adresse) ont ensuite été sélectionnées par des procédures de "random route" à partir de l'adresse initiale. Dans chaque ménage, le répondant a été tiré aléatoirement. Toutes les interviews ont été réalisées en face à face chez les répondants et dans la langue nationale appropriée.

PAYS	INSTITUTS	N° INTERVIEWS	DATES DE TERRAIN	POPULATION 15+ (x 000)
Belgique	INRA in BELGIUM	1,112	18/03 – 28/04	8,458
Danemark	GfK DANMARK	1,000	18/03 – 29/04	4,355
Allemagne(Est)	INRA DEUTSCHLAND	1,021	22/03 – 9/04	13,164
Allemagne(Ouest)	INRA DEUTSCHLAND	1,050	21/03 – 9/04	56,319
Grèce	MARKET ANALYSIS	1,003	21/03 – 20/04	8,899
Espagne	INRA ESPAÑA	1,000	20/03 – 26/04	34,239
France	CSA-TMO	1,075	18/03 – 24/04	47,936
Irlande	LANSDOWNE Market Research	1,024	22/03 – 18/04	3,004
Italie	INRA Demoskopoea	1,027	20/03 – 15/04	49,531
Luxembourg	ILRes	600	21/03 – 27/04	357
Pays-Bas	INTOMART	1,008	22/03 – 22/04	13,010
Autriche	SPECTRA	1,021	20/03 – 7/04	6,770
Portugal	METRIS	1,001	29/03 – 22/04	8,620
Finlande	MDC MARKETING RESEARCH	1,046	23/03 – 20/04	4,245
Suède	GfK SVERIGE	1,000	18/03 – 30/04	7,252
Grande-Bretagne	MARTIN HAMBLIN LTD	1,011	18/03 – 29/04	46,370
Irlande du Nord	ULSTER MARKETING SURVEYS	308	23/03 – 17/04	1,314
Nombre total d'interviews		16,307		

Dans chaque pays, l'échantillon a été comparé à l'univers. La description de l'univers se base sur les données de population EUROSTAT. Pour tous les Etats membres EU, une procédure de pondération nationale a été réalisée (utilisant des pondérations marginales et croisées), sur base de cette description de l'univers. Dans tous les pays, au moins le sexe, l'âge, les régions NUTS II et la taille de l'agglomération ont été introduits dans la procédure d'itération. Pour la pondération internationale (i.e. les moyennes EU), INRA (EUROPE) recourt aux chiffres officiels de population, publiés par EUROSTAT ou les instituts nationaux de statistique. Les chiffres complets de la population, introduits dans cette procédure de post-pondération, sont indiqués ci-dessus.

Les résultats des études EUROBAROMETRE sont analysés et sont présentés sous forme de tableaux, de fichiers de données et d'analyses. Pour chaque question, un tableau de résultats est fourni, accompagné de la question complète en anglais et en français. Ces résultats sont exprimés en pourcentage calculé sur la base totale. Les résultats des enquêtes EUROBAROMETRE sont analysés par la Direction générale Presse et communication de la Commission européenne, Secteur Opinion publique, Rue de la Loi 200, B-1049 Bruxelles. Les résultats sont publiés régulièrement sur le site Internet de la CE: <http://europa.eu.int/comm/dg10/epo>. Tous les fichiers de données de l'EUROBAROMETRE sont déposés au Zentralarchiv (Universität Köln, Bachemer Strasse 40, D-50869 Köln-Lindenthal), disponibles via la banque de données CESSDA <http://www.nsd.uib.no/cessda/europe.html>. Ils sont à la disposition de tous les instituts membres du "European Consortium for Political Research" (Essex), du "Inter-University Consortium for Political and Social Research" (Michigan) et de toute personne intéressée par la recherche en sciences sociales.

Il importe de rappeler aux lecteurs que les résultats d'un sondage sont des estimations dont l'exactitude, toutes choses égales par ailleurs, dépend de la taille de l'échantillon et du pourcentage observé. Pour des échantillons d'environ 1.000 interviews, le pourcentage réel oscille dans les intervalles de confiance suivants :

Pourcentages observés	10% ou 90%	20% ou 80%	30% ou 70%	40% ou 60%	50%
Limites de confiance	± 1.9%	± 2.5%	± 2.7%	± 3.0%	± 3.1%

EUROBAROMETRE STANDARD 59.1
INSTITUTS ET RESPONSABLES DE RECHERCHE
The European Opinion Research Group EEIG
P.a. INRA in Belgium - International Coordination Office SANV
Christine KOTARAKOS
159, avenue de la Couronne
B -1050 BRUSSELS – BELGIUM
Tel. ++/32 2 642 47 11 – Fax: ++/32 2 648 34 08
e-mail: christine.kotarakos@eorg.be

BELGIQUE	INRA in BELGIUM 159 avenue de la Couronne B-1050 BRUXELLES	Ms Verena MELAN verena.melan@inra.com	tel. ++/32 2 642 47 11 fax ++/32 2 648 34 08
DANMARK	GfK DENMARK Sylows Allé, 1 DK-2000 FREDERIKSBERG	Mr Erik CHRISTIANSEN erik.christiansen@gfk.dk	tel. ++/45 38 32 20 00 fax ++/45 38 32 20 01
DEUTSCHLAND	INRA DEUTSCHLAND Papenkamp, 2-6 D-23879 MÖLLN	Mr Christian HOLST christian.holst@inra.de	tel. ++/49 4542 801 0 fax ++/49 4542 801 201
ELLAS	Market Analysis 190 Hymettus Street GR-11635 ATHENA	Mr. Spyros Camilleris markanalysis@ marketanalysis.gr	tel. ++/30 1 75 64 688 fax. ++/30 1 70 19 355
ESPAÑA	INRA ESPAÑA Avda de Burgos Nº 12, 8ª planta 28036 Madrid SPAIN	Ms Victoria MIQUEL victoria.miquel@ consulting.ecoipsos.es	tel. ++/34 91 7672199 fax ++/34 91 3834254
FRANCE	CSA-TMO 30, rue Saint Augustin F-75002 PARIS	Mr. Bruno JEANBART bruno.jeanbart@csa-tmo.fr	tel. ++/33 1 44 94 59 10 fax ++/33 1 44 94 40 01
IRELAND	LANSDOWNE Market Research 49, St. Stephen's Green IRL-DUBLIN 2	Mr Roger JUPP roger@Lmr.ie	tel. ++/353 1 661 34 83 fax ++/353 1 661 34 79
ITALIA	INRA Demoskopea Via Salaria, 290 I-00199 ROMA	Mrs Maria-Adelaïde SANTILLI Santilli@demoskopea.it	tel. ++/39 06 85 37 521 fax ++/39 06 85 35 01 75
LUXEMBOURG	ILReS 46, rue du Cimetière L-1338 LUXEMBOURG	Mr Charles MARGUE charles.margue@ilres.com	tel. ++/352 49 92 91 fax ++/352 49 92 95 555
NEDERLAND	Intomart Noordse Bosje 13-15 NL - 1201 DA HILVERSUM	Mr. Dré Koks Dre.Koks@intomart.nl	tel. ++/31/35/625 84 11 fax ++/31/35/625 84 33
AUSTRIA	SPECTRA Brucknerstrasse, 3-5/4 A-4020 LINZ	Ms Jitka NEUMANN neji@spectra.at	tel. ++/43/732/6901 fax ++/43/732/6901-4
PORTUGAL	MetrisGfK Rua Marquês da Fronteira, 8 – 1º Andar 1070 - 296 LISBOA	Ms Mafalda BRASIL mafaldabrasil@metris.gfk.pt	tel. ++/351 210 000 200 fax ++/351 210 000 290
FINLAND	MDC MARKETING RESEARCH Ltd Itätuulenkuja 10 A FIN-02100 ESPOO	Mrs Anu SIMULA Anu.Simula@gallup.fi	tel. ++/358 9 613 500 fax ++/358 9 613 50 423
SWEDEN	GfK SVERIGE S:t Lars väg 46 S-221 00 LUND	Mr Rikard EKDAHL rikard.ekdahl@gfksverige.se	tel. ++/46 46 18 16 00 fax ++/46 46 18 16 11
GREAT BRITAIN	MARTIN HAMBLIN LTD Mulberry House, Smith Square 36 UK-London Swip 3HL	Mr. Ross Williams ross.williams@ martinhamblin.co.uk	tel. ++/44 207 222 81 81 fax ++/44 207 396 90 46

ERKLÄRUNG VUM ENQUETEUR

Ech erklären dass dëse Protokoll richteg an éierlech d'Interviewgespräch eremgët dat ech selwer geféiert hun mat enger Persoun, déi mir virdrun nët perséinlech bekannt war. D'Gespräch an d'Selektioun vun der P.I. sin alle Regeln no gemat gin, an de Protokoll ass während dem Gepräch ausgefëllt gin.

DAUER/GESPREICH DATUM NUMM+ENNERSCHREFT ENQUETEUR
.....

Commençons par une courte série de questions sur l'Union européenne

Q2. Quelle est votre opinion sur chacune des propositions suivantes? Veuillez me dire, pour chaque proposition, si vous êtes pour ou si vous êtes contre ?

<u>LIRE – ROTATION DE L'ORDRE</u>	POUR	CONTRE	NSP
1 – Une Union Monétaire européenne avec une seule monnaie, l'euro	1	2	3
2 – Une politique étrangère commune aux pays de l'union vis-à-vis des autres pays	1	2	3
3 – Une politique de sécurité et de défense commune des pays membres de l'Union européenne	1	2	3
4 – L'élargissement de l'Union européenne à de nouveaux pays	1	2	3
5 – Le fait que l'Union européenne soit responsable des affaires qui ne peuvent pas être efficacement réglées par les gouvernements nationaux, régionaux et locaux	1	2	3
6 – La démission du Président de la Commission européenne et des Commissaires européens s'ils n'ont pas la confiance d'une majorité du Parlement européen	1	2	3
7 – Apprendre aux enfants, à l'école, la façon dont les institutions de l'Union européenne fonctionnent	1	2	3

Janvier 2003

02-03-103 EB 59.0

ILReS Luxembourg

VERSION B

INTERVIEW

N°.....

ERKLÄRUNG VUM ENQUETEUR

Ech erklären dass dëse Protokoll richteg an éierlech d'Interviewgespréich eremgët dat ech selwer geféiert hun mat enger Persoun, déi mir virdrun nët perséinlech bekannt war. D'Gespréich an d'Selektioun vun der P.I. sin alle Regeln no gemat gin, an de Protokoll ass während dem Gepréich ausgefëllt gin.

DAUER/GESPREICH DATUM NUMM+ENNERSCHREFT ENQUETEUR

Commençons par une courte série de questions sur l'Union européenne

Q2.	<p>a) L'Union européenne se compose actuellement de quinze pays. Plusieurs autres pays sont candidats pour devenir membres de l'Union européenne. L'entrée de ces nouveaux pays constitue l'élargissement de l'Union européenne. Avant cet entretien, aviez-vous déjà entendu parler de l'élargissement de l'Union européenne?</p> <p>ENQ.: SI "NSP", VEUILLEZ CODER "NON")</p> <p style="text-align: right;">1 – Oui 2 – NON</p>
Q2.	<p>b) Vous personnellement, êtes-vous tout à fait favorable, plutôt favorable, plutôt opposé(e) ou tout à fait opposé(e) à l'élargissement de l'Union européenne?</p> <p>MONTRER CARTE – LIRE – UNE SEULE REPONSE</p> <p style="text-align: right;">1 – Tout à fait favorable 2 – Plutôt favorable 3 – Plutôt opposé(e) 4 – Tout à fait opposé(e) 5 – Cela dépend du(des) pays SPONTANE 6 – NSP</p>

Mars 2003

02-03-144 EB 59.1

ILReS Luxembourg

INTERVIEW N°.....

ERKLÄRUNG VUM ENQUETEUR

Ech erklären dass dëse Protokoll richteg an éierlech d'Interviewgespräch eremgët dat ech selwer geféiert hun mat enger Persoun, déi mir virdrun nët perséinlech bekannt war. D'Gespräch an d'Selektioun vun der P.I. sin alle Regeln no gemat gin, an de Protokoll ass während dem Gepräch ausgefëllt gin.

DAUER/GESPREICH DATUM NUMM+ENNERSCHREFT ENQUETEUR
.....

Q1.	<p>Wat as är Nationalitéit ? Sot mir dat oder déi Länner déi fir Iech zoutreffen.</p> <p>PLUSIEURS REPONSES POSSIBLES</p>	<p>1 – Belgique 2 – Danemark 3 – Allemagne 4 – Grèce 5 – Espagne 6 – France 7 – Irlande 8 – Italie 9 – Luxembourg 10 – Pays-Bas 11 – Portugal 12 – Royaume-Uni (Grande-Bretagne, Irlande du Nord) 13 – Autriche 14 – Suède 15 – Finlande 16 – Autres pays → FIN DE L'INTERVIEW 17 – NSP → FIN DE L'INTERVIEW</p>
Q2.	<p>Wann Dir ënner Frënn sid, kënn et Iech dann dacks, heiansdo oder nie fir, iwer Politik ze schwätzen?</p>	<p>1 - Dacks 2 - Heiansdo 3 - Nie 4 – NSP</p>
Q3.	<p>Wann et sech em eng Meenung handelt déi Iech um Härz läit, kënn et do fir dass Dir Är Frënn, Är Famill oder Är Aarbechtskollegen dervun iwerzeegt Är Meenung unzehuelen? Geschitt dat ...</p> <p>LIRE</p>	<p>1 - ... dacks 2 - ... heiansdo 3 - ... selen 4 - ... nie 5 – NSP</p>

Q4.	<p>Ech géif Iech elo gären eng Fro stellen wat Ärt Vertrauen vis-à-vis vun verschiddenen Institutiounen ugeet. Fir jidereng vun de folgenden Institutiounen, kéint Dir mir soen ob Dir éischer Vertrauen an sie hut oder éischer keen Vertrauen?</p> <table><tr><th>LIRE</th><th>ÉISCHTER VERTRAUEN</th><th>ÉISCHTER KEEN VERTRAUEN</th><th>NSP</th></tr><tr><td>1. Déi geschriwe Press</td><td>1</td><td>2</td><td>3</td></tr><tr><td>2. De Radio</td><td>1</td><td>2</td><td>3</td></tr><tr><td>3. D'Televisioun</td><td>1</td><td>2</td><td>3</td></tr><tr><td>4. D'Justiz / de lëtzeburgschen Justizsystem</td><td>1</td><td>2</td><td>3</td></tr><tr><td>5. D'Police</td><td>1</td><td>2</td><td>3</td></tr><tr><td>6. D'Arméi</td><td>1</td><td>2</td><td>3</td></tr><tr><td>7. D'Kiirchen</td><td>1</td><td>2</td><td>3</td></tr><tr><td>8. D'Gewerkschaften</td><td>1</td><td>2</td><td>3</td></tr><tr><td>9. D'politesch Parteien</td><td>1</td><td>2</td><td>3</td></tr><tr><td>10. Déi grouss Entreprises</td><td>1</td><td>2</td><td>3</td></tr><tr><td>11. D'lëtzebuerger Regierung</td><td>1</td><td>2</td><td>3</td></tr><tr><td>12. D'lëtzebuerger Parlament, d'Chamber</td><td>1</td><td>2</td><td>3</td></tr><tr><td>13. D'Europäesch Unioun</td><td>1</td><td>2</td><td>3</td></tr><tr><td>14. D'Organisatioun vun den Vereenten Natiounen, d'UNO</td><td>1</td><td>2</td><td>3</td></tr><tr><td>15. Déi éierenamtlech oder karitativ Organisatiounen</td><td>1</td><td>2</td><td>3</td></tr></table>	LIRE	ÉISCHTER VERTRAUEN	ÉISCHTER KEEN VERTRAUEN	NSP	1. Déi geschriwe Press	1	2	3	2. De Radio	1	2	3	3. D'Televisioun	1	2	3	4. D'Justiz / de lëtzeburgschen Justizsystem	1	2	3	5. D'Police	1	2	3	6. D'Arméi	1	2	3	7. D'Kiirchen	1	2	3	8. D'Gewerkschaften	1	2	3	9. D'politesch Parteien	1	2	3	10. Déi grouss Entreprises	1	2	3	11. D'lëtzebuerger Regierung	1	2	3	12. D'lëtzebuerger Parlament, d'Chamber	1	2	3	13. D'Europäesch Unioun	1	2	3	14. D'Organisatioun vun den Vereenten Natiounen, d'UNO	1	2	3	15. Déi éierenamtlech oder karitativ Organisatiounen	1	2	3
LIRE	ÉISCHTER VERTRAUEN	ÉISCHTER KEEN VERTRAUEN	NSP																																																														
1. Déi geschriwe Press	1	2	3																																																														
2. De Radio	1	2	3																																																														
3. D'Televisioun	1	2	3																																																														
4. D'Justiz / de lëtzeburgschen Justizsystem	1	2	3																																																														
5. D'Police	1	2	3																																																														
6. D'Arméi	1	2	3																																																														
7. D'Kiirchen	1	2	3																																																														
8. D'Gewerkschaften	1	2	3																																																														
9. D'politesch Parteien	1	2	3																																																														
10. Déi grouss Entreprises	1	2	3																																																														
11. D'lëtzebuerger Regierung	1	2	3																																																														
12. D'lëtzebuerger Parlament, d'Chamber	1	2	3																																																														
13. D'Europäesch Unioun	1	2	3																																																														
14. D'Organisatioun vun den Vereenten Natiounen, d'UNO	1	2	3																																																														
15. Déi éierenamtlech oder karitativ Organisatiounen	1	2	3																																																														
Q5.	<div><p>Wat sin Ärer Meinung no déi 2 wichtegst Problemer mat denen eist d'Land sech de Moment befassen muss?</p><p>MONTRER CARTE – LIRE – MAX. 2 REPONSES POSSIBLES</p></div> <div><p>1 – d'Kriminalitéit 2 – den öffentliche Transport 3 – déi wirtschaftlech Situatioun 4 – d'Préiserhéigung, d'Inflatioun 5 – d'Steieren 6 – d'Aarbechtslosegkeet (chômage) 7 – den Terrorismus 8 – d'Verdeedegung, d'Aussenpolitik 9 – d'Wunnengen (den Logement) 10 – d'Immigratioun 11 – d'Gesondheitswiesen 12 – de Schoulsystem 13 – d'Pensiounen 14 – den Emweltschutz 15 – Aner SPONTAN 16 - NSP</p></div>																																																																
Q6.	<p>Hei as eng Lëscht mat Saachen vun deenen verschidden Leit soen dass Sie Angscht hun. Fir all eenzel vun dësen Saachen, kënnt Dir mir soen ob Dir perséinlech do virdrun Angscht hut oder nët?</p> <table><tr><th>LIRE</th><th>Huet Angscht</th><th>Huet keng Angscht</th><th>NSP</th></tr><tr><td>1 – e Weltkrich</td><td>1</td><td>2</td><td>3</td></tr><tr><td>2 – en Atom- Konflikt an Europa</td><td>1</td><td>2</td><td>3</td></tr><tr><td>3 – e konventionnelle Krich an Europa (weder atomar, nach bakteriologesch, nach chemesch)</td><td>1</td><td>2</td><td>3</td></tr><tr><td>4 – en irrtümlechen Ofschoss vun enger Atom- Waff</td><td>1</td><td>2</td><td>3</td></tr><tr><td>5 – en Accident an enger Atom Zentral</td><td>1</td><td>2</td><td>3</td></tr><tr><td>6 – d'Verbreedung vun den atomaren, bakteriologeschen</td><td>1</td><td>2</td><td>3</td></tr></table>	LIRE	Huet Angscht	Huet keng Angscht	NSP	1 – e Weltkrich	1	2	3	2 – en Atom- Konflikt an Europa	1	2	3	3 – e konventionnelle Krich an Europa (weder atomar, nach bakteriologesch, nach chemesch)	1	2	3	4 – en irrtümlechen Ofschoss vun enger Atom- Waff	1	2	3	5 – en Accident an enger Atom Zentral	1	2	3	6 – d'Verbreedung vun den atomaren, bakteriologeschen	1	2	3																																				
LIRE	Huet Angscht	Huet keng Angscht	NSP																																																														
1 – e Weltkrich	1	2	3																																																														
2 – en Atom- Konflikt an Europa	1	2	3																																																														
3 – e konventionnelle Krich an Europa (weder atomar, nach bakteriologesch, nach chemesch)	1	2	3																																																														
4 – en irrtümlechen Ofschoss vun enger Atom- Waff	1	2	3																																																														
5 – en Accident an enger Atom Zentral	1	2	3																																																														
6 – d'Verbreedung vun den atomaren, bakteriologeschen	1	2	3																																																														

oder			
chemeschen Massenzerstörungswaffen			
7 – ethnesch Konflikter an Europa	1	2	3
8 – den internationalen Terrorismus	1	2	3
9 – die organisiert Kriminalitéit	1	2	3
10 – d'Epidemie'en	1	2	3

Q7.	Beim Benotzen vun dëser Skala, op wéifill schätzt Dir Är Kenntnësser iwert d'Europäesch Unioun, seng Politiken, seng Institutiounen? MONTRER CARTE AVEC ECHELLE																									
	<table border="1"> <tr> <td>LIRE</td> <td>WEES GUER NÄISCHT</td> <td></td> <td></td> <td></td> <td></td> <td></td> <td></td> <td></td> <td></td> <td>WEES GANZ VILL</td> <td>NSP</td> </tr> <tr> <td>1</td> <td>2</td> <td>3</td> <td>4</td> <td>5</td> <td>6</td> <td>7</td> <td>8</td> <td>9</td> <td>10</td> <td>11</td> <td></td> </tr> </table>	LIRE	WEES GUER NÄISCHT									WEES GANZ VILL	NSP	1	2	3	4	5	6	7	8	9	10	11		
LIRE	WEES GUER NÄISCHT									WEES GANZ VILL	NSP															
1	2	3	4	5	6	7	8	9	10	11																
Q8.	Am Allgemengen, ënnert wat fir enger Form géif Dir Informatiounen iwer d'Europäesch Unioun am léiwsten kréien? An dann ? MONTRER CARTE – LIRE – PLUSIEURS REPONSES POSSIBLES																									
	1 - e klengen Depliant mat engem kuerzen Iwerbléck 2 - eng méi detailléiert Brochür 3 - e Buch mat enger kompletter Beschreiwung 4 - eng Videokassette 5 - um Internet 6 - en CD-Rom 7 - e Komputerterminal fir Datenbanken ze konsultéieren 8 - op der Televisioun 9 - um Radio 10 - an den Dageszeitungen 11 - an aneren Periodiken, Zäitschrëften 12 - op Reklamms-panneau'en 13 - ech wëll keng Informatioun iwert d'Europäesch Unioun SPONTAN 14 - ënner kengen vun dëse Formen SPONTAN 15 - NSP																									
Q9.	Dass Lëtzebuerg an der Europäescher Unioun as, fannt Dir dat am Allgemengen ...? LIRE	1 - ...eng gutt Saach 2 - ...eng schlecht Saach 3 - ...weder gutt nach schlecht 4 - NSP																								
Q10.	Alles an allem, géift Dir soen dass Lëtzebuerg dervun profitéiert huet oder nët, dass et an der Europäescher Unioun as?	1 - Huet profitéiert 2 - Huet nët profitéiert 3 - NSP																								
Q11.	Waat fir e Bild hut Dir am allgemengen vun der Europäescher Unioun, ass daat e ganz positivt Bild, e relativ positivt Bild, en neutralt Bild, e relativ negativt Bild oder e ganz negativt Bild ?	1 - ganz positivt Bild 2 - e relativ positivt Bild 3 - en neutralt Bild 4 - e relativ negativt Bild 5 - e ganz negativt Bild 6 - NSP																								
Q12.	An nächster Zukunft, gesid Dir Iech als...? MONTRER CARTE – LIRE – UNE SEULE REPONSE	1 - ...nëmmen Lëtzebuerger 2 - ...Lëtzebuerger an Europäer 3 - ...Europäer an Lëtzebuerger 4 - ...nëmmen Europäer 5 - NSP																								

Q13.	<p>Wat stellt d'Europäesch Unioun fir Iech perséinlech duer?</p> <p>MONTRER CARTE – LIRE – PLUSIEURS REPONSES POSSIBLES – ROTATION DE HAUT EN BAS – DE BAS EN HAUT</p> <p>1 – De Fridden 2 – De wirtschaftlechen Wuelstand 3 – D'sozial Sëcherheet 4 – D'Fräiheet ze reesen, ze studéieren an ze schaffen an der ganzer Europäescher Unioun 5 – D'kulturell Diversitéit 6 – Eng méi wichteg Stëmm an der Welt 7 – Den Euro 8 – De Chômage 9 – D'Bürokratie 10 – Eng Geldverschwendung 11 – De Verloscht vun eiser kultureller Identitéit 12 – Méi Kriminalitéit 13 – Nët genug Kontrollen ob de Baussegrenzen 14 – Aner SPONTAN 15 – NSP</p>																																												
Q14.	<p>Et gët dorunner geduecht den Numm vun der Europäescher Unioun ze änneren. Wat fir eng vun den folgenden Propositionen géif Dir virzéihen?</p> <p>MONTRER CARTE – LIRE – UNE SEULE REPONSE POSSIBLE</p> <p>1 – d'Europäesch Communautéit 2 – d'Veréenten Europa 3 – d'Veréenegt Staaten vun Europa 4 – d'Veréenten Natiounen vun Europa 5 – dat sollt nët änneren, et sollt d'Europäesch Unioun bleiwen 6 – en aneren Numm 7 – NSP</p>																																												
Q15.	<p>Hut Dir schon héieren schwätzen?</p> <table border="1" data-bbox="212 1261 1473 1630"> <thead> <tr> <th>LIRE</th> <th>JO</th> <th>NEE</th> <th>NSP</th> </tr> </thead> <tbody> <tr> <td>1 – vum Europaparlament</td> <td>1</td> <td>2</td> <td>3</td> </tr> <tr> <td>2 – vun der europäesch Kommissioun</td> <td>1</td> <td>2</td> <td>3</td> </tr> <tr> <td>3 – vum Ministerrot vun der EU / Conseil des Ministres</td> <td>1</td> <td>2</td> <td>3</td> </tr> <tr> <td>4 – vum Europäesche Gerichtshaff / cour de Justice Européenne</td> <td>1</td> <td>2</td> <td>3</td> </tr> <tr> <td>5 – vum Médiateur européen / den Ombudsman</td> <td>1</td> <td>2</td> <td>3</td> </tr> <tr> <td>6 – vun der Europäescher Zentralbank</td> <td>1</td> <td>2</td> <td>3</td> </tr> <tr> <td>7 – vum europäeschem Rechnungshaff / Cour des Comptes Européenne</td> <td>1</td> <td>2</td> <td>3</td> </tr> <tr> <td>8 – vum Comité des Régions vun der EU</td> <td>1</td> <td>2</td> <td>3</td> </tr> <tr> <td>9 – vum Wirtschafts -a Sozialrot vun der EU</td> <td>1</td> <td>2</td> <td>3</td> </tr> <tr> <td>10 – vun der Konventioun iwer d'Zukunft vun der Europäescher Unioun</td> <td>1</td> <td>2</td> <td>3</td> </tr> </tbody> </table>	LIRE	JO	NEE	NSP	1 – vum Europaparlament	1	2	3	2 – vun der europäesch Kommissioun	1	2	3	3 – vum Ministerrot vun der EU / Conseil des Ministres	1	2	3	4 – vum Europäesche Gerichtshaff / cour de Justice Européenne	1	2	3	5 – vum Médiateur européen / den Ombudsman	1	2	3	6 – vun der Europäescher Zentralbank	1	2	3	7 – vum europäeschem Rechnungshaff / Cour des Comptes Européenne	1	2	3	8 – vum Comité des Régions vun der EU	1	2	3	9 – vum Wirtschafts -a Sozialrot vun der EU	1	2	3	10 – vun der Konventioun iwer d'Zukunft vun der Europäescher Unioun	1	2	3
LIRE	JO	NEE	NSP																																										
1 – vum Europaparlament	1	2	3																																										
2 – vun der europäesch Kommissioun	1	2	3																																										
3 – vum Ministerrot vun der EU / Conseil des Ministres	1	2	3																																										
4 – vum Europäesche Gerichtshaff / cour de Justice Européenne	1	2	3																																										
5 – vum Médiateur européen / den Ombudsman	1	2	3																																										
6 – vun der Europäescher Zentralbank	1	2	3																																										
7 – vum europäeschem Rechnungshaff / Cour des Comptes Européenne	1	2	3																																										
8 – vum Comité des Régions vun der EU	1	2	3																																										
9 – vum Wirtschafts -a Sozialrot vun der EU	1	2	3																																										
10 – vun der Konventioun iwer d'Zukunft vun der Europäescher Unioun	1	2	3																																										
Q16.	<p>A fir jiddereng vun den folgenden europäeschen Institutiounen, mengt Dir dat se eng wichteg Roll am Liewen vun der Europäescher Unioun spillen oder nët?</p> <table border="1" data-bbox="212 1753 1489 2022"> <thead> <tr> <th>LIRE</th> <th>WICHTEG</th> <th>NET WICHTEG</th> <th>NSP</th> </tr> </thead> <tbody> <tr> <td>1 – D'Europaparlament</td> <td>1</td> <td>2</td> <td>3</td> </tr> <tr> <td>2 – d'europäesch Kommissioun</td> <td>1</td> <td>2</td> <td>3</td> </tr> <tr> <td>3 – de Ministerrot vun der EU / Conseil des Ministres</td> <td>1</td> <td>2</td> <td>3</td> </tr> <tr> <td>4 – den europäeschen Gerichtshaff / cour de Justice Européenne</td> <td>1</td> <td>2</td> <td>3</td> </tr> <tr> <td>5 – De Médiateur européen / den Ombudsman</td> <td>1</td> <td>2</td> <td>3</td> </tr> <tr> <td>6 – d'europäesch Zentralbank</td> <td>1</td> <td>2</td> <td>3</td> </tr> <tr> <td>7 – den europäeschen Rechnungshaff / Cour des Comptes Européenne</td> <td>1</td> <td>2</td> <td>3</td> </tr> </tbody> </table>	LIRE	WICHTEG	NET WICHTEG	NSP	1 – D'Europaparlament	1	2	3	2 – d'europäesch Kommissioun	1	2	3	3 – de Ministerrot vun der EU / Conseil des Ministres	1	2	3	4 – den europäeschen Gerichtshaff / cour de Justice Européenne	1	2	3	5 – De Médiateur européen / den Ombudsman	1	2	3	6 – d'europäesch Zentralbank	1	2	3	7 – den europäeschen Rechnungshaff / Cour des Comptes Européenne	1	2	3												
LIRE	WICHTEG	NET WICHTEG	NSP																																										
1 – D'Europaparlament	1	2	3																																										
2 – d'europäesch Kommissioun	1	2	3																																										
3 – de Ministerrot vun der EU / Conseil des Ministres	1	2	3																																										
4 – den europäeschen Gerichtshaff / cour de Justice Européenne	1	2	3																																										
5 – De Médiateur européen / den Ombudsman	1	2	3																																										
6 – d'europäesch Zentralbank	1	2	3																																										
7 – den europäeschen Rechnungshaff / Cour des Comptes Européenne	1	2	3																																										

8 – de Comité des Régions vun der EU	1	2	3
9 – de Wirtschafts- a Sozialrot vun der EU	1	2	3
10 – der Konventioun iwer d’Zukunft vun der Europäescher Unioun	1	2	3

Q17.	A fir all Institutioun, géift Dir soen, dass Dir éischer Vertrauen oder éischer kee Vertrauen hut?			
	LIRE	EISCHTER VERTRAUEN	EISCHTER KEE VERTRAUEN	NSP
	1 – D'Europaparlament	1	2	3
	2 – d'europäesch Kommissioun	1	2	3
	3 – de Ministerrot vun der EU / Conseil des Ministres	1	2	3
	4 – den europäesche Gerichtshaff / cour de Justice Européenne	1	2	3
	5 – De Médiateur européen / den Ombudsman	1	2	3
	6 – d'europäesch Zentralbank	1	2	3
	7 – den europäeschen Rechnungshaff / Cour des Comptes Européenne	1	2	3
	8 – de Comité des Régions vun der EU	1	2	3
	9 – de Wirtschafts- a Sozialrot vun der EU	1	2	3
	10 – der Konventioun iwer d'Zukunft vun der Europäescher Unioun	1	2	3

PAS DE QUESTIONS 18 ET 19

A TOUS

Q20.

a) Am grouse ganzen, sid Dir ganz zefridden, éischer zefridden, éischer nët zefridden oder guer nët zefridden wéi d'Demokratie hei zu Lëtzebuerg funktionnéiert? **MONTRER CARTE AVEC ECHELLE**

b)An wéi d'Demokratie an der Europäescher Unioun funktionnéiert? **MONTRER MÊME CARTE**

LIRE	GANZ ZEFRIDDEN	ÉISCHTER ZEFRIDDEN	ÉISCHTER NËT ZEFRIDDEN	GUER NËT ZEFRIDDEN	NSP
a) wéi d'Demokratie hei zu Lëtzebuerg funktionnéiert	1	2	3	4	5
b) wéi d'Demokratie an der EU funktionnéiert	1	2	3	4	5

Q21.	Ech nennen Iech elo eng Rei vun Aktiounen déi d'Europäesch Unioun ennerhuele kënnt. Kéint Dir mir soen, fir jidereng dovun, ob Ärer Meenung no se eng Prioritéit soll sin oder nët?			
	LIRE	PRIORITEIT	KENG PRIORITEIT	NSP
	1 – D'Vergrësserung vun der Europäescher Unioun mat neien Memberlänner reusséieren	1	2	3
	2 – Méi no bei den europäeschen Bierger sin, z.B. eng besser Informatioun iwert d'Europäesch Unioun, seng Politiken an seng Institutiounen	1	2	3
	3 – D'Reussite vun der Aféierung vun der eenheetlecher Währung, dem Euro	1	2	3
	4 – D'Bekämpfung vum Armut an der sozialer Ausgrënzung	1	2	3
	5 – Den Emweltschutz	1	2	3
	6 – D'Qualitéit vun den Liewensmëttel garantéieren	1	2	3
	7 – D'Konsumenten schützen an d'Qualitéit vun den aneren Produkter garantéieren	1	2	3
	8 – Géint de Chômage kämpfen	1	2	3
	9 – D'Institutiounen vun der Europäescher Unioun an hiert Funktionnement reforméieren	1	2	3
	10 – D'Bekämpfung vun der organisierter Kriminalitéit an dem Drogenhandel	1	2	3
	11 – Déi politesch an diplomatesch Wichtegkeet vun der EU an der Welt ennersträchen	1	2	3

12 – Den Fridden an d'Sëcherheet an Europa behaalen	1	2	3
13 – Dem Bierger seng Rechter an de Respekt vun den demokrateschen Prinzipien an Europa garantéieren	1	2	3
14 – de Kampf géint den Terrorismus	1	2	3
15 – d'Bekämpfung vun der illegaler Immigratioun	1	2	3

- Q22. a) Vun deene Domänen hei well ech wëssen an wéi engen Domänen Ärer Meenung no d'Entscheidung vun der lëtzebuurger Regierung sollt geholl gin, an a wéiengen Domänen d'Entscheidung gemeinsam am Kader vun der Europäescher Unioun sollen geholl gin?

<u>LIRE – ROTATION DE L'ORDRE</u>	VUN DER LËTZ. REGIERUNG	EUROPÄESCH UNION	NSP
1 – Verdeelegung	1	2	3
2 – Emweltschutz	1	2	3
3 – Währung	1	2	3
4 – di humanitär Hëllef	1	2	3
5 – Gesondheet a sozial Sozialhëllef	1	2	3
6 – d'Grondregelen a punkto Radio, Fernseh a Press	1	2	3
7 – d'Bekämpfung vum Armut / der sozialer Ausgrenzung (exclusion sociale)	1	2	3
8 – de Kampf géint de Chômage	1	2	3
9 – d'Landwirtschaft an d'Fëschereipolitik	1	2	3
10 – d'Hëllef fir Regiounen déi wirtschaftlech Problemer hun	1	2	3
11 – d'Schoulwiesen	1	2	3
12 – d'wëssenschaftlech an technologesch Fuerschung	1	2	3
13 – d'Informatioun iwer d'Europäesch Unioun, hir Politiken an hir Institutiounen	1	2	3
14 – d'Aussepolitik vis-à-vis vun de Länner ausserhalb vun der EU	1	2	3
15 – d'Kulturpolitik	1	2	3

- Q22. b) A vun deenen folgenden Domänen ?

<u>LIRE – ROTATION DE L'ORDRE</u>	VUN DER LËTZ. REGIERUNG	EUROPÄESCH UNION	NSP
1 – d'Immigratiounspolitik	1	2	3
2 – d'Regelen wat de politeschen Asyl ugeet	1	2	3
3 – de Kampf géint déi organiséiert Kriminalitéit	1	2	3
4 – d'Police	1	2	3
5 – d'Justiz	1	2	3
6 – den Accueil vun de Flüchtlingen	1	2	3
7 – d'Präventioun vun der Jugendkriminalitéit	1	2	3
8 – d'Präventioun vun der Kriminalitéit an de Stiet	1	2	3
9 – de Kampf géint d'Drogen	1	2	3
10 – de Kampf géint den Drogenhandel an d'Ausbeutung vun de Menschen	1	2	3
11 – de Kampf géint den internationalen Terrorismus	1	2	3
12 – Hëllt d'Erausfuederung vum Alteren vun der Populatioun an Ugrëff	1	2	3

Q23.	Wat as Är Meenung iwer déi folgend eenzel Virschléi? Sot mir w.e.g fir all eenzelne Virschlag ob Dir dofir oder dergéint sid?																																
	<table><tr><th><u>LIRE – ROTATION DE L'ORDRE</u></th><th>DOFIR</th><th>DOGÉINT</th><th>NSP</th></tr><tr><td>1 – eng Europäesch Währungsunioun mat enger eenzeger Währung, dem Euro</td><td>1</td><td>2</td><td>3</td></tr><tr><td>2 – eng gemeinsam Aussepolitik vis-à-vis vun den aneren Länner</td><td>1</td><td>2</td><td>3</td></tr><tr><td>3 – eng gemeinsam Sëcherheets- a Verdeelegungspolitik vun de Memberlänner vun der Europäescher Unioun</td><td>1</td><td>2</td><td>3</td></tr><tr><td>4 – D’Erweiterung vun der europäescher Unioun un neie Länner</td><td>1</td><td>2</td><td>3</td></tr><tr><td>5 – D’EU misst verantwortlech (responsabel) sin fir déi Affären déi nët effikass geregelt kënnen gin vun den nationalen, regionalen oder lokalen Regierungen</td><td>1</td><td>2</td><td>3</td></tr><tr><td>6 – D’Démissioun vum Präsident vun der Europäescher Kommissioun an den europäeschen Kommissären wann Sie kee Vertrauen vun enger Majoritéit am Europa-Parlament hun</td><td>1</td><td>2</td><td>3</td></tr><tr><td>7 – Et sollt een de Kanner an der Schoul léieren wéi d’Institutiounen vun der Europäescher Unioun funktionnéieren</td><td>1</td><td>2</td><td>3</td></tr></table>	<u>LIRE – ROTATION DE L'ORDRE</u>	DOFIR	DOGÉINT	NSP	1 – eng Europäesch Währungsunioun mat enger eenzeger Währung, dem Euro	1	2	3	2 – eng gemeinsam Aussepolitik vis-à-vis vun den aneren Länner	1	2	3	3 – eng gemeinsam Sëcherheets- a Verdeelegungspolitik vun de Memberlänner vun der Europäescher Unioun	1	2	3	4 – D’Erweiterung vun der europäescher Unioun un neie Länner	1	2	3	5 – D’EU misst verantwortlech (responsabel) sin fir déi Affären déi nët effikass geregelt kënnen gin vun den nationalen, regionalen oder lokalen Regierungen	1	2	3	6 – D’Démissioun vum Präsident vun der Europäescher Kommissioun an den europäeschen Kommissären wann Sie kee Vertrauen vun enger Majoritéit am Europa-Parlament hun	1	2	3	7 – Et sollt een de Kanner an der Schoul léieren wéi d’Institutiounen vun der Europäescher Unioun funktionnéieren	1	2	3
<u>LIRE – ROTATION DE L'ORDRE</u>	DOFIR	DOGÉINT	NSP																														
1 – eng Europäesch Währungsunioun mat enger eenzeger Währung, dem Euro	1	2	3																														
2 – eng gemeinsam Aussepolitik vis-à-vis vun den aneren Länner	1	2	3																														
3 – eng gemeinsam Sëcherheets- a Verdeelegungspolitik vun de Memberlänner vun der Europäescher Unioun	1	2	3																														
4 – D’Erweiterung vun der europäescher Unioun un neie Länner	1	2	3																														
5 – D’EU misst verantwortlech (responsabel) sin fir déi Affären déi nët effikass geregelt kënnen gin vun den nationalen, regionalen oder lokalen Regierungen	1	2	3																														
6 – D’Démissioun vum Präsident vun der Europäescher Kommissioun an den europäeschen Kommissären wann Sie kee Vertrauen vun enger Majoritéit am Europa-Parlament hun	1	2	3																														
7 – Et sollt een de Kanner an der Schoul léieren wéi d’Institutiounen vun der Europäescher Unioun funktionnéieren	1	2	3																														
Q24.	<p>Et existéiert schons eng gemeinsam Aussen- a Sëcherhéetspolitik an eng europäesch Sëcherhéets- a Verdeelegungspolitik an der Europäescher Unioun. Et gët dës Deeg Diskussiounen doriwer a wéi engem Moos des Politikberäicher entwéckelt misste gin. Sid Dir éischer averstan oder éischer nët averstan mat jidferenger vun den folgenden Propositionen?</p> <table><tr><th>LIRE - ROTATION</th><th>Eischer averstan</th><th>Eischer nët averstan</th><th>NSP</th></tr><tr><td>1. D’Europäesch Unioun misst eng schnell militäresch Agréiftrupp hun, déi schnell a Konfliktzonen geschéckt ka gin wann international Krisen ënstinn.</td><td>1</td><td>2</td><td>3</td></tr><tr><td>2. Wann eng international Kris ënsteet, missten sech d’Memberlänner vun der Europäescher Unioun op eng gemeinsam Positioun eenegen</td><td>1</td><td>2</td><td>3</td></tr><tr><td>3. D’Europäesch Unioun misst s’een eegenen Ausseminister hun, deen de Spricher vun der gemeinsamer Positioun vun der Europäescher Unioun kënnt sin</td><td>1</td><td>2</td><td>3</td></tr><tr><td>4. D’Europäesch Unioun misst en eegenen Sëtz am Sëcherheetsrot vun den Vereenten Natiounen hun</td><td>1</td><td>2</td><td>3</td></tr><tr><td>5. D’Memberlänner, déi eng neutral Positioun gewielt hun, missten e Wuert matschwätzen kënnen an der Aussenpolitik vun der Europäescher Unioun</td><td>1</td><td>2</td><td>3</td></tr><tr><td>6. Déi Länner déi 2004 der Europäescher Unioun bäitrieden, missten elo schons e Wuert matschwätzen kënnen an der Aussepolitik vun der Europäescher Unioun</td><td>1</td><td>2</td><td>3</td></tr><tr><td>7. D’Aussepolitik vun der Europäescher Unioun misst autonom sin vun der</td><td>1</td><td>2</td><td>3</td></tr></table>	LIRE - ROTATION	Eischer averstan	Eischer nët averstan	NSP	1. D’Europäesch Unioun misst eng schnell militäresch Agréiftrupp hun, déi schnell a Konfliktzonen geschéckt ka gin wann international Krisen ënstinn.	1	2	3	2. Wann eng international Kris ënsteet, missten sech d’Memberlänner vun der Europäescher Unioun op eng gemeinsam Positioun eenegen	1	2	3	3. D’Europäesch Unioun misst s’een eegenen Ausseminister hun, deen de Spricher vun der gemeinsamer Positioun vun der Europäescher Unioun kënnt sin	1	2	3	4. D’Europäesch Unioun misst en eegenen Sëtz am Sëcherheetsrot vun den Vereenten Natiounen hun	1	2	3	5. D’Memberlänner, déi eng neutral Positioun gewielt hun, missten e Wuert matschwätzen kënnen an der Aussenpolitik vun der Europäescher Unioun	1	2	3	6. Déi Länner déi 2004 der Europäescher Unioun bäitrieden, missten elo schons e Wuert matschwätzen kënnen an der Aussepolitik vun der Europäescher Unioun	1	2	3	7. D’Aussepolitik vun der Europäescher Unioun misst autonom sin vun der	1	2	3
LIRE - ROTATION	Eischer averstan	Eischer nët averstan	NSP																														
1. D’Europäesch Unioun misst eng schnell militäresch Agréiftrupp hun, déi schnell a Konfliktzonen geschéckt ka gin wann international Krisen ënstinn.	1	2	3																														
2. Wann eng international Kris ënsteet, missten sech d’Memberlänner vun der Europäescher Unioun op eng gemeinsam Positioun eenegen	1	2	3																														
3. D’Europäesch Unioun misst s’een eegenen Ausseminister hun, deen de Spricher vun der gemeinsamer Positioun vun der Europäescher Unioun kënnt sin	1	2	3																														
4. D’Europäesch Unioun misst en eegenen Sëtz am Sëcherheetsrot vun den Vereenten Natiounen hun	1	2	3																														
5. D’Memberlänner, déi eng neutral Positioun gewielt hun, missten e Wuert matschwätzen kënnen an der Aussenpolitik vun der Europäescher Unioun	1	2	3																														
6. Déi Länner déi 2004 der Europäescher Unioun bäitrieden, missten elo schons e Wuert matschwätzen kënnen an der Aussepolitik vun der Europäescher Unioun	1	2	3																														
7. D’Aussepolitik vun der Europäescher Unioun misst autonom sin vun der	1	2	3																														

	amerikanischer Aussepolitik			
	8. D'Europäesch Unioun misst d'Mëscherechter an all Memberland garantéieren, och wann et nët dem Wëllen vun eenzelnen Memberstaaten entsprécht	1	2	3
	9. D'Europäesch Unioun misst dru schaffen d'Mëscherechter an der Welt garantéieren, och wann et nët dem Wëllen vun eenzelnen Länner entsprécht	1	2	3
	10. D'Memberlänner vun der Europäescher Unioun missten eng gemeinsam Immigratiounspolitik géigen iwer de Persounen hun déi aus Länner kommen déi nët Member vun der Europäescher Unioun sin	1	2	3
	11. D'Memberlänner vun der Europäescher Unioun missten eng gemeinsam Asilpolitik géigeniwer den Demandeur d'asile hun	1	2	3
Q25.	<p>Sollten ärer Meenung no, d'Décisiounen déi d'europäesch Verdeedegungspolitik betreffen, geholl gin duerch die national Regierungen, d'NATO oder d'Europäesch Unioun?</p> <p>UNE SEULE REPONSE POSSIBLE</p> <p>1 – die national Regierungen 2 – d'NATO 3 – d'Europäesch Unioun 4 – Auer SPONTAN 5 – NSP</p>			

Q26.	<p>Vun der folgender Lëscht, wat fir eng Quellen benotzt Dir am meeschten fir Iech iwer déi aktuell international Situatioun ze informéieren?</p> <p>LIRE – PLUSIEURS REPONSES POSSIBLES</p>	<p>1 – Zeitungen a Zäitschrëften aus Lëtzebuerg 2 – Zeitungen a Zäitschrëften aus anere Länner 3 – Radiostatiounen aus Lëtzebuerg 4 – Radiostatiounen aus anere Länner 5 – Noriichten op der lëtzebuerger Televisioun 6 – Noriichten op aneren Televisiounsprogrammer 7 – Televisiounsdebat'en mat Politiker 8 – Televisiounsdebat'en mat Expert'en 9 – Televisiounsnoriichtensender 10 – Internet 11 – Diskussioun mat Kollegen, Frënn a Verwandten 12 – Aner SPONTAN 13 – Keng SPONTAN 14 – NSP</p>																																				
Q27.	<p>An Ären Aan spillen d'USA éischter eng positif Roll, éischter eng negativ Roll oder weder nach, wat betrëfft ? MONTRER CARTE</p> <table><tr><td>LIRE</td><td>POSITIF</td><td>NEGATIF</td><td>WEDER NACH</td><td>NSP</td></tr><tr><td>1. .. de Fridden an der Welt</td><td>1</td><td>2</td><td>3</td><td>4</td></tr><tr><td>2. .. de Kampf géint den Terrorismus</td><td>1</td><td>2</td><td>3</td><td>4</td></tr><tr><td>3... den Wuestum vun der Weltökonomie</td><td>1</td><td>2</td><td>3</td><td>4</td></tr><tr><td>4. .. de Kampf géint d'Armut an der Welt</td><td>1</td><td>2</td><td>3</td><td>4</td></tr><tr><td>5. .. de Schutz vun der Emwelt</td><td>1</td><td>2</td><td>3</td><td>4</td></tr></table>					LIRE	POSITIF	NEGATIF	WEDER NACH	NSP	1. .. de Fridden an der Welt	1	2	3	4	2. .. de Kampf géint den Terrorismus	1	2	3	4	3... den Wuestum vun der Weltökonomie	1	2	3	4	4. .. de Kampf géint d'Armut an der Welt	1	2	3	4	5. .. de Schutz vun der Emwelt	1	2	3	4			
LIRE	POSITIF	NEGATIF	WEDER NACH	NSP																																		
1. .. de Fridden an der Welt	1	2	3	4																																		
2. .. de Kampf géint den Terrorismus	1	2	3	4																																		
3... den Wuestum vun der Weltökonomie	1	2	3	4																																		
4. .. de Kampf géint d'Armut an der Welt	1	2	3	4																																		
5. .. de Schutz vun der Emwelt	1	2	3	4																																		
Q28.	<p>a) Wéi eng vun de folgenden Institutiounen huet Ärer Meenung no am meeschten Afloss op d'Entscheidungsprozesser vun der europäesch Unioun ? MONTRER CARTE – UNE SEULE REPONSE b) An ween muss Ärer Meenung no am meeschten Afloss hun? MONTRER MÊME CARTE – UNE SEULE REPONSE</p> <table><tr><td>LIRE</td><td>a) Huet am meeschten Afloss</td><td>b) Misst am meeschten Afloss hun</td></tr><tr><td>1 – d'Biirger</td><td>1</td><td>1</td></tr><tr><td>2 – di national Regierung</td><td>2</td><td>2</td></tr><tr><td>3 – d'europäesch Kommissioun</td><td>3</td><td>3</td></tr><tr><td>4 – d'Europaparlament</td><td>4</td><td>4</td></tr><tr><td>5 – déi national Parlamenter</td><td>5</td><td>5</td></tr><tr><td>6 – d'Betriebe</td><td>6</td><td>6</td></tr><tr><td>7 – d'Gewerkschaften</td><td>7</td><td>7</td></tr><tr><td>8 – Interessegruppen, Lobby'en</td><td>8</td><td>8</td></tr><tr><td>9 – aner SPONTAN</td><td>9</td><td>9</td></tr><tr><td>10 – NSP</td><td>10</td><td>10</td></tr></table>					LIRE	a) Huet am meeschten Afloss	b) Misst am meeschten Afloss hun	1 – d'Biirger	1	1	2 – di national Regierung	2	2	3 – d'europäesch Kommissioun	3	3	4 – d'Europaparlament	4	4	5 – déi national Parlamenter	5	5	6 – d'Betriebe	6	6	7 – d'Gewerkschaften	7	7	8 – Interessegruppen, Lobby'en	8	8	9 – aner SPONTAN	9	9	10 – NSP	10	10
LIRE	a) Huet am meeschten Afloss	b) Misst am meeschten Afloss hun																																				
1 – d'Biirger	1	1																																				
2 – di national Regierung	2	2																																				
3 – d'europäesch Kommissioun	3	3																																				
4 – d'Europaparlament	4	4																																				
5 – déi national Parlamenter	5	5																																				
6 – d'Betriebe	6	6																																				
7 – d'Gewerkschaften	7	7																																				
8 – Interessegruppen, Lobby'en	8	8																																				
9 – aner SPONTAN	9	9																																				
10 – NSP	10	10																																				

Q29.	Sid Dir éischter averstanen oder éischter nët averstanen mat jidferenger vun denen folgenden Propositionen?			
	LIRE	éischter averstanen	éischter nët averstanen	NSP
	1 – d'Decisiounen déi vun der Europäescher Unioun geholl gin, hun en Afloss op méin daagdeeglecht Liewen	1	2	3
	2 – d'Decisiounen déi vun der Europäescher Unioun geholl gin, sin am Allgemengen gutt iwerluecht	1	2	3
	3 – am grouse Ganzen, verstin ech de Fonctionnement vun der Europäescher Unioun	1	2	3
	4 – den Afloss vu Lëtzebuerg an der Europäescher Unioun ass grouss	1	2	3
	5 – d'Europäesch Unioun lauschtert op d'Meenung vu Leit ewéi ech	1	2	3
	6 – déi grouss Länner hun déi meeschten Muecht an der Europäescher Unioun	1	2	3
	7 – déi kleng Länner kënnen hir Interessen effikass verdeedegen an der Europäescher Unioun	1	2	3
	8 – de Fonctionnement vun der Europäescher Unioun ass ze komplizéiert	1	2	3
	9 – d'Memberlänner missten méi Responsabilitéiten op d'Europäesch Unioun iwerdroen	1	2	3
	10 – d'Europäesch Unioun wärt gutt funktionnéieren no der Erweiterung	1	2	3
	11 – no der Erweiterung gët et méi Bürokratie an der Europäescher Unioun	1	2	3
	12 – et misst eng méi enk Zesummenaarbecht tëschend de Memberlänner gin am Beräich vun der Ekonomie	1	2	3
	13 – et misst eng méi enk Zesummenaarbecht tëschend de Memberlänner gin am Sozialberäich	1	2	3
Q30.	Denkt Dir, dass d'europäesch Unioun eng Verfassung misst hun oder nët? 1 – Jo 2 – Nee 3 – NSP			
Q31.	Kënnt Dir mir fir jidfereng vun den folgenden Aussoen iwert d'europäescher Conventioun soen op Dir mengt dat se richteg ass oder falsch?			
	LIRE	RICHTEG	FALSCH	NSP
	1. d'Conventioun schafft un Reformvirschléi fir d'Europäesch Unioun	1	2	3
	2. eis Regierung ass an der Conventioun representéiert	1	2	3
	3. eist Parlament ass an der Conventioun representéiert	1	2	3

	4. d'Regierungen vun den zukünftigen Memberstaaten sin schon an der Conventioun representéiert	1	2	3
	5. d'Conventioun schléisst hir Aarbechten dëst Joer of	1	2	3
	6. d'Memberstaaten vun der Europäescher Unioun kréien d'Méiglechkeet d'Schlusspropositiounene vun der Conventioun ze änneren	1	2	3
	7. d'Bürger kréien d'Méiglechkeet d'Schlusspropositiounen vun den Conventiounen ze akzeptéieren oder ze refuséieren	1	2	3
Q32.	D'Europäesch Conventioun huet als Responsabilitéit sech Gedanken ze maachen iwer de Fongctionnement vun der Eurpäescher Unioun no der Erweiterung mat de neien Länner. Wat Iech betrëfft, sid Dir éischer averstan oder éischer nët averstan mat jidferenger vun den folgenden Propositionen?			
	LIRE	Eischer averstan	Eischer nët averstan	NSP
	1. Et gët am Moment vill vun der Conventioun geschwat	1	2	3
	2. D'Medien sollten méi iwer d'Aarbechten vun der Conventioun schwätzen	1	2	3
	3. D'Politiker sollten eis méi iwer d'Aarbechten vun der Conventioun soen	1	2	3

Q33.	Am Moment besteet d'Europäesch Kommissioun aus 20 onofhängegen Kommissären, mat op d'manst engem Kommissär aus all Memberstaat. Mat der Erweiterung vun der Europäescher Unioun, kann et dozou kommen dass d'Zuel vun den Kommissären erhéicht gët : Sid Dir éischer averstan oder éischer nët averstan mat jidferenger vun den folgenden Propositionen?			
	LIRE	Eischer averstan	Eischer nët averstan	NSP
	1. No der Erweiterung misst weider hin all Memberstaat op d'manst een Kommissär hun	1	2	3
	2. D'Europäesch Unioun géif oneffikass gin wann all Memberstaat misst en Kommissär hun	1	2	3
	3. All Memberstaat misst d'Méiglechkeet hun en Kommissär ze nominéieren	1	2	3
	4. Déi kleng Memberstaaten missten d'Recht hun déi selwecht Zuel Kommissären ze nominéieren ewéi déi grouss Memberstaaten	1	2	3
Q34.	5. D'Interessen vu Lëtzebuerg géifen drënner leiden wann et keen lëtzebuerger Kommissär géif			
	Wat fir eng vun de folgenden Propositionen kënnt Är perséinlecher Meenung am Noosten. De President vun der europäescher Kommissioun misst ... MONTRER CARE – LIRE – UNE SEULE REPONSE			
	1 .. nëmmen ernannt gin duerch d'Staats- oder Regierungschef'en vun der Europäescher Unioun			
	2 .. nëmmen gewielt gin vum Europäeschen Parlament			
	3 .. ausgesicht gin vum Europäeschen Parlament a vun den Staats- an Regierungschef'en			
	4 .. direkt gewielt gin vun de Birger vun der Europäescher Unioun			
Q35.	5 – aner SPONTAN			
	6 – NSP			
	Den europäeschen Conseil ass zesummen gesat vun den Staats- oder Regierungschef'en vun den Memberstaaten vun der Europäescher Unioun a vum President vun der Kommissioun. D'Presidence vum europäeschen Conseil gët, am Wiessel, vun all Land fir 6 Méint ageholl. Mengt Dir dass			
	LIRE – UNE SEULE REPONSE			
	1 .. eng Presidence vun 6 Méint béibehaalen sollt gin well dat et all Memberland erlaabt d'Europäesch Unioun reegelméisseg ze presidéieren			
	2 .. d'Presidence verlängert misst gin well 6 Méint ze kuerz sin fir bemierkbar Resultater ze erreechen			
	3 – NSP			

Q36.	<p>Am Moment besëtzt all Memberstaat vun der Europäescher Unioun e Vetorecht a bestëmmten Beräicher. Mengt Dir dass an d'Zukunft d'Vetorecht misst</p> <p>LIRE – UNE SEULE REPONSE</p> <p>1 .. béibehalen gin fir déi essentiel national Interessen ze erhaalen</p> <p>2 .. limitéiert gin op essentiel ganz rar Beräicher</p> <p>3 .. ofgeschaaf gin fir all d'Decisiounen fir d'Europäesch Unioun méi effikass ze maachen</p> <p>4 – NSP</p>
Q37.	<p>Am Moment iwerweist all Memberstaat en Deel vun de Steuerrecetten un d'europäesch Unioun. Géif Dir et virzéien dës Steieren direkt un d'Europäesch Unioun ofzetrieden ?</p> <p>1 – Jo</p> <p>2 – Nee</p> <p>3 – NSP</p>

- Q38. Huele mer un muer wäre Chamberwalen, kënn Dir mir soen mat wat fir enger Wahrscheinlechkeet dir wielen géift ? Benotz w.e.g. dës Skala, sie geet vun 1 bis 10, "1" heescht Dir gitt sëcher nët wielen an « 10 » heescht Dir sid sëcher dat Dir wielen gitt. Dir kënn eng Zuel wielen tëschent 1 an 10.

MONTRER CARTE AVEC ECHELLE

LIRE	SËCHER FIR NËT ZE WIELEN									SËCHER FIR ZE WIELEN	NSP
	1	2	3	4	5	6	7	8	9	10	11

- Q39. An huele mer un muer wäre Walen vum Europäesche Parlament, kënn Dir mir soen mat wat fir enger Wahrscheinlechkeet dir wielen géift ? Benotz w.e.g. dës Skala, sie geet vun 1 bis 10, « 1 » heescht Dir gitt sëcher nët wielen an « 10 » heescht Dir sidd sëcher dat Dir wielen gitt. Dir kënn eng Zuel wielen zwëschen 1 an 10.

MONTRER MÊME CARTE AVEC ECHELLE QU'EN Q38.

LIRE	SËCHER FIR NËT ZE WIELEN									SËCHER FIR ZE WIELEN	NSP
	1	2	3	4	5	6	7	8	9	10	11

- Q40. Hut Dir zënter de lëschte Walen fir d'europäesch Parlament, eppes gesin oder héieren oder Kontakt gehat mat engem Member vum europäeschem Parlament op déi eng oder aner vun den folgenden Manéieren?

MONTRER CARTE – LIRE – PLUSIEURS REPONSES POSSIBLES

- 1 – Jo, ech hun eppes gelies iwer d'Memberen vum europäesche Parlament an enger Zeitung, Zäitschrëft
- 2 – Jo, ech hun d'Memberen vum europäesche Parlament op der Televisioun gesin
- 3 – Jo, ech hun d'Memberen vum europäesche Parlament um Radio héieren
- 4 – Jo, ech hun eppes gelies iwer d'Memberen vum europäesche Parlament am Internet
- 5 – Jo, ech hun eng Broschür oder e Bréif vun engem Member vum europäeschem Parlament krut
- 6 – Jo, ech hun Memberen vum europäesche Parlament op enger öffentlecher Versammlung gesin
- 7 – Nee, ech hun weder eppes gesin, héieren, nach Kontakt mat engem Member vum europäesche Parlament
- 8 – Aner **SPONTAN**
- 9 – NSP

- Q41. Wäert Dir perséinlech dorunner intresséiert oder net fir méi ze gesin oder ze héieren vun de Memberen vum europäesche Parlament op eng vun den Manéieren vun denen mer geschwat hun ?

MONTRER CARTE – LIRE – PLUSIEURS REPONSES POSSIBLES

- 1 – Jo, ech géif gären eppes liesen iwer d'Memberen vum europäesche Parlament an enger Zeitung oder Zäitschrëft
- 2 – Jo, ech géif gären eppes gesin iwer d'Memberen vum europäeschen Parlament op der Televisioun
- 3 – Jo, ech géif gären eppes héieren iwer d'Memberen vum Europaparlament um Radio
- 4 – Jo, ech géif gären eppes liesen, gesin oder héieren iwer d'Memberen vum Europaparlament um Internet
- 5 – Jo, ech géif gären eng Broschür oder e Bréif kréien vun engem Member vum europäesche Parlament
- 6 – Jo, ech géif gären e Member vum europäesche Parlament op enger öffentlecher Versammlung begéinen
- 7 – Nee, ech sin nët intresséiert
- 8 – Aner **SPONTAN**
- 9 – NSP

Q42.	Sot mir w.e.g. fir jidwereng vun den folgenden Institutiounen op Dir der Meenung sidd, dass hir Aktivitéiten, Décisiounen a.s.w. e groussen Afloss, e wéineg Afloss oder guer keen Afloss hun, op Persounen wéi Iech ? MONTRER CARTE AVEC ECHELLE					
	LIRE	GROUSSEN AFLOSS	BËSSEN AFLOSS	KEEN AFLOSS	NSP	
	1 – D’Lëtzebuerger Regierung	1	2	3	4	
	2 – D’Chamber	1	2	3	4	
	3 – D’europäesch Unioun am Ganzen	1	2	3	4	
	4 – D’europäesch Parlament	1	2	3	4	
	5 – D’Gemeng	1	2	3	4	
Q43.	Kënnt Dir mir soen op Dir mat den folgenden Propositionen ganz averstanen, éischter averstanen, éischter nët averstanen oder guer nët averstanen sid?					
	LIRE	Ganz averstanen	Eischter averstanen	Eischter nët averstanen	Guer nët averstanen	NSP
	1. D’Memberen vum Europaparlament verdeedegen Är Rechter gutt	1	2	3	4	5
	2. D’Europaparlament huet méi Muecht wéi eis Chamber	1	2	3	4	5
	3. D’Europawalen sin wirklech wichteg	1	2	3	4	5
Q44.	Op wat fir eng Sujet’en misst, Ärer Meenung no, d’Kampagne fir déi näschten Europawalen haaptsächlech setzen ? MONTRER CARTE - LIRE PLUSIEURS REPONSES POSSIBLES		1 – spezifesch Themen fir Lëtzebuerg 2 – d’Landwirtschaft 3 – d’Emwelt 4 – d’Sécherheet 5 – d’Aarbecht 6 – d’Immigratioun 7 – d’Edukatioun 8 – d’gemeinsam Verdeedegungspolitik 9 – d’Aussepolitik 10 – d’Erweiderung vun der Europäescher Unioun 11 – d’Reform vun den Institutiounen vun der Europäescher Unioun 12 – d’Aktivitéiten vum Europaparlament 13 – d’Rechter als Biiirger vun der Europäescher Unioun 14 - NSP			
Q45.	Wär Dir éischter bereet fir bei den Europawalen wielen ze goen wann?					
	LIRE	JO	NEE	NSP		
	1. den öffentlechen Transport deen Daag vun den Walen gratis wier	1	2	3		
	2. ët Walbureau’en an den Supermarché’en géif gin	1	2	3		
	3. ët méiglech wier iwer Internet ze wielen	1	2	3		
	4. ët méiglech wier vun Ärer Aarbechtsplaz aus ze wielen	1	2	3		
	5. d’lokal, d’reional oder d’national Walen de selwechten Daag	1	2	3		

wären ewéi d'Europawalen			
6. d'Europawalen an der ganzer Europäescher Unioun de selwechten Dag wären	1	2	3
7. ët regional Kandidatenlëschten géif gin	1	2	3
8. Biiirger vun aneren Memberlänner op de Kandidatenlëschten present wären	1	2	3
UNIQUEMENT POSER AU NON-LUXEMBOURGEOIS 9. d'Period fir sech op d'Wielerlëscht anzedroen verlängert wär	1	2	3

SCHWÄTZE MER ELO IWERT EN ANEREN SUJET : D'ERWEIDERUNG VUN DER EUROPÄESCHER UNIOUN

Q46.	<p>Wat fir eng vun dësen 3 Optiounen zitt Dir fir die immediat Zukunft vun der Europäescher Unioun fir ? MONTRER CARTE – LIRE – UNE SEULE REPONSE</p> <p>1 – D'Europäesch Unioun misst sech no alle Länner erweideren, die wënschen bäizetrieden 2 – D'Europäesch Unioun dierft sech nëmmen op verschidden vun dësen Länner erweideren die et wënschen fir hier bäizetrieden 3 – D'Europäesch Unioun dierft sech op keen anert zousätzlecht Land erweideren 4 – Keng vun dësen Aussoen SPONTAN 5 – NSP</p>																																												
Q47.	<p>Wann Dir iwert d'Erweiderung vun der Europäescher Unioun mat neien Länner aus Europa nodenkt, sid Dir éischter averstanen oder éischter nët averstanen mat denen folgenden eenzelnen Propositionen?</p> <table border="1" style="width: 100%; border-collapse: collapse; margin-top: 10px;"> <thead> <tr> <th style="text-align: center;"><u>LIRE – ROTATION</u></th> <th style="text-align: center;">EISCHTER AVERSTANEN</th> <th style="text-align: center;">EISCHTER NËT AVERSTANEN</th> <th style="text-align: center;">NSP</th> </tr> </thead> <tbody> <tr> <td>1 – Wat d'Europäesch Unioun méi Memberstaaten huet, wat de Fridden an d'Secherheet an Europa besser garantéiert ass</td> <td style="text-align: center;">1</td> <td style="text-align: center;">2</td> <td style="text-align: center;">3</td> </tr> <tr> <td>2 – D'Erweiderung wärd den Länner déi schon Member sin, ewéi Lëtzebuerg, nët méi kaschten</td> <td style="text-align: center;">1</td> <td style="text-align: center;">2</td> <td style="text-align: center;">3</td> </tr> <tr> <td>3 – No der Erweiderung vun neien Länner wäert Lëtzebuerg manner Wichtigkeet an Europa hun</td> <td style="text-align: center;">1</td> <td style="text-align: center;">2</td> <td style="text-align: center;">3</td> </tr> <tr> <td>4 – Wat méi Länner Member sin, wat méi Aarbechtslosegkeet hei zu Lëtzebuerg ass</td> <td style="text-align: center;">1</td> <td style="text-align: center;">2</td> <td style="text-align: center;">3</td> </tr> <tr> <td>5 – D'Europäescher Unioun misst den zukünftigen Memberstaaten hëllefen, schon éier se opgehoill gin</td> <td style="text-align: center;">1</td> <td style="text-align: center;">2</td> <td style="text-align: center;">3</td> </tr> <tr> <td>6 – Wann nei Länner hier ugeschloss sin, da kritt Lëtzebuerg manner finanziell Hëllef vun der Europäescher Unioun</td> <td style="text-align: center;">1</td> <td style="text-align: center;">2</td> <td style="text-align: center;">3</td> </tr> <tr> <td>7 – Mat méi Memberstaaten wäert et méi schwéier gin Décisiounen ze huelen um europäeschen Nivo</td> <td style="text-align: center;">1</td> <td style="text-align: center;">2</td> <td style="text-align: center;">3</td> </tr> <tr> <td>8 – Wat d'Europäesch Unioun méi Memberstaaten huet, wat sie méi eng Importenz an der Welt huet</td> <td style="text-align: center;">1</td> <td style="text-align: center;">2</td> <td style="text-align: center;">3</td> </tr> <tr> <td>9 – Mat méi Memberstaaten wäert Europa méi räisch um kulturellen Plang sin</td> <td style="text-align: center;">1</td> <td style="text-align: center;">2</td> <td style="text-align: center;">3</td> </tr> <tr> <td>10 – D'Europäesch Unioun muss eng Reform vun hierer Institutioun machen éiert sie nei Memberen emfängt</td> <td style="text-align: center;">1</td> <td style="text-align: center;">2</td> <td style="text-align: center;">3</td> </tr> </tbody> </table>	<u>LIRE – ROTATION</u>	EISCHTER AVERSTANEN	EISCHTER NËT AVERSTANEN	NSP	1 – Wat d'Europäesch Unioun méi Memberstaaten huet, wat de Fridden an d'Secherheet an Europa besser garantéiert ass	1	2	3	2 – D'Erweiderung wärd den Länner déi schon Member sin, ewéi Lëtzebuerg, nët méi kaschten	1	2	3	3 – No der Erweiderung vun neien Länner wäert Lëtzebuerg manner Wichtigkeet an Europa hun	1	2	3	4 – Wat méi Länner Member sin, wat méi Aarbechtslosegkeet hei zu Lëtzebuerg ass	1	2	3	5 – D'Europäescher Unioun misst den zukünftigen Memberstaaten hëllefen, schon éier se opgehoill gin	1	2	3	6 – Wann nei Länner hier ugeschloss sin, da kritt Lëtzebuerg manner finanziell Hëllef vun der Europäescher Unioun	1	2	3	7 – Mat méi Memberstaaten wäert et méi schwéier gin Décisiounen ze huelen um europäeschen Nivo	1	2	3	8 – Wat d'Europäesch Unioun méi Memberstaaten huet, wat sie méi eng Importenz an der Welt huet	1	2	3	9 – Mat méi Memberstaaten wäert Europa méi räisch um kulturellen Plang sin	1	2	3	10 – D'Europäesch Unioun muss eng Reform vun hierer Institutioun machen éiert sie nei Memberen emfängt	1	2	3
<u>LIRE – ROTATION</u>	EISCHTER AVERSTANEN	EISCHTER NËT AVERSTANEN	NSP																																										
1 – Wat d'Europäesch Unioun méi Memberstaaten huet, wat de Fridden an d'Secherheet an Europa besser garantéiert ass	1	2	3																																										
2 – D'Erweiderung wärd den Länner déi schon Member sin, ewéi Lëtzebuerg, nët méi kaschten	1	2	3																																										
3 – No der Erweiderung vun neien Länner wäert Lëtzebuerg manner Wichtigkeet an Europa hun	1	2	3																																										
4 – Wat méi Länner Member sin, wat méi Aarbechtslosegkeet hei zu Lëtzebuerg ass	1	2	3																																										
5 – D'Europäescher Unioun misst den zukünftigen Memberstaaten hëllefen, schon éier se opgehoill gin	1	2	3																																										
6 – Wann nei Länner hier ugeschloss sin, da kritt Lëtzebuerg manner finanziell Hëllef vun der Europäescher Unioun	1	2	3																																										
7 – Mat méi Memberstaaten wäert et méi schwéier gin Décisiounen ze huelen um europäeschen Nivo	1	2	3																																										
8 – Wat d'Europäesch Unioun méi Memberstaaten huet, wat sie méi eng Importenz an der Welt huet	1	2	3																																										
9 – Mat méi Memberstaaten wäert Europa méi räisch um kulturellen Plang sin	1	2	3																																										
10 – D'Europäesch Unioun muss eng Reform vun hierer Institutioun machen éiert sie nei Memberen emfängt	1	2	3																																										
Q48.	<p>A wat fir engem Moos fillt Dir Iech gudd informéiert wat d'Erweiderung ubelaangt, dat heescht de Beitrëtt vun den neien Länner an d'Europäesch Unioun ... ? MONTRER CARTE – LIRE – UNE SEULE REPONSE</p> <p>1 – Ganz gutt informéiert 2 – Gutt informéiert 3 – Nët ganz gutt informéiert 4 – Guer nët gutt informéiert 5 – NSP</p>																																												

Q49. Vun deenen folgende Länner, vu wat fir engen hut Dir schons héieren schwätzen ?

NE PAS MONTRER CARTE – PLUSIEURS REPONSES POSSIBLES

Q50. A wat fir eng sid Dir schons besiche gaangen oder mat wat fir engen hut Dir eng Verbindung egal ob wat fir enger Art a Weis?

MONTRER CARTE – PLUSIEURS REPONSES POSSIBLES

LIRE	Q 49. Schon héieren schwätzen	Q 50. Schon besiche gaangen oder eng Verbindung
1. Bulgarien	1	1
2. Zypern	2	2
3. Tchechesch Republik	3	3
4. Estland	4	4
5. Ungarn	5	5
6. Lettland	6	6
7. Litauen	7	7
8. Malta	8	8
9. Polen	9	9
10. Rumänien	10	10
11. Slovakei	11	11
12. Slovenien	12	12
13. Türkei	13	13
14. Keng vun dësen SPONTAN		

KOMME MER ELO OP EN ANEREN SUJET : DEN EURO

Q51. D'Majoritéit vun de Member-Länner vun der Europäescher Unioun hun decidéiert fir den Euro als eenheetlech Währung ze adoptéieren. Zesummen, gin Sie Euro-Zone genannt. Nodeem, wat Dir doriwer wësst, wat fir vun deenen folgenden Länner gehéieren an d'Euro-Zone ?
(MONTRER CARTE – LIRE – PLUSIEURS REPONSES POSSIBLES)

- 1 – Belgien
- 2 – Dänemark
- 3 – Däitschland
- 4 – Griechenland
- 5 – Spuenien
- 6 – Frankräich
- 7 – Irland
- 8 – Italien
- 9 – Lëtzebuerg
- 10 – Holland
- 11 – Éisträich
- 12 – Portugal
- 13 – Finland
- 14 – Schweden
- 15 – Groussbritannien, (England)
- 16 – Aner Länner (SPONTAN)
- 17 – NSP

PAS DE QUESTIONS 52 ET 53

Q54.	Wann Dir an engem Geschäft Präisser gesit déi a lëtzebuerger Frangen an an Euro'en affichéiert sin, wéi eng kuckt Dir ? MONTRER CARTE – LIRE – UNE SEULE REPONSE 1 – nëmmen d'Präisser a lëtzebuerger Frangen 2 – heiansdo och d'Präisser an Euro 3 – ëmmer och d'Präisser an Euro 4 – nëmmen d'Präisser an Euro 5 – NSP																					
Q55.	a. Mengt Dir, dass den dueblen Affichage vun de Präisser an Euro an a lëtzebuerger Frangen fir Iech perséinlech nach ... ? MONTRER CARTE AVEC ECHELLE – UNE SEULE REPONSE b. Mengt Dir, dass den dueblen Affichage vun de Präisser an Euro an a lëtzebuerger Frangen fir d'Leit am Allgemengen nach ... ? MONTRER MÊME CARTE AVEC ECHELLE QU'A LA Q55a. – UNE SEULE REPONSE <table style="width: 100%; border-collapse: collapse;"> <tr> <td style="width: 35%;">LIRE</td> <td style="width: 15%; border: 1px solid black; text-align: center;">NOUTWENDEG</td> <td style="width: 15%; border: 1px solid black; text-align: center;">ÉISCHTER NËTZLECH AS</td> <td style="width: 15%; border: 1px solid black; text-align: center;">ÉISCHTER ONNËTZ AS</td> <td style="width: 15%; border: 1px solid black; text-align: center;">GANZ ONNËTZ AS</td> <td style="width: 10%; border: 1px solid black; text-align: center;">NSP</td> </tr> <tr> <td>a) Fir Iech, perséinlech</td> <td style="border: 1px solid black; text-align: center;">1</td> <td style="border: 1px solid black; text-align: center;">2</td> <td style="border: 1px solid black; text-align: center;">3</td> <td style="border: 1px solid black; text-align: center;">4</td> <td style="border: 1px solid black; text-align: center;">5</td> </tr> <tr> <td>b) Fir d'Leit am Allgemengen</td> <td style="border: 1px solid black; text-align: center;">1</td> <td style="border: 1px solid black; text-align: center;">2</td> <td style="border: 1px solid black; text-align: center;">3</td> <td style="border: 1px solid black; text-align: center;">4</td> <td style="border: 1px solid black; text-align: center;">5</td> </tr> </table>	LIRE	NOUTWENDEG	ÉISCHTER NËTZLECH AS	ÉISCHTER ONNËTZ AS	GANZ ONNËTZ AS	NSP	a) Fir Iech, perséinlech	1	2	3	4	5	b) Fir d'Leit am Allgemengen	1	2	3	4	5			
LIRE	NOUTWENDEG	ÉISCHTER NËTZLECH AS	ÉISCHTER ONNËTZ AS	GANZ ONNËTZ AS	NSP																	
a) Fir Iech, perséinlech	1	2	3	4	5																	
b) Fir d'Leit am Allgemengen	1	2	3	4	5																	
Q56.	a. Wann Dir de Präis vun engem daagdeeglechem Produit kuckt, denkt Dir ëmmer, oft, heiansdo oder nie a lëtzebuerger Frangen ? MONTRER CARTE AVEC ECHELLE – UNE SEULE REPONSE b. Wann Dir de Präis vun engem daagdeeglechem Produit bezuelt, denkt Dir ëmmer, oft, heiansdo oder nie a lëtzebuerger Frangen ? MONTRER MÊME CARTE AVEC ECHELLE QU'A LA Q56a. – UNE SEULE REPONSE <table style="width: 100%; border-collapse: collapse;"> <tr> <td style="width: 35%;">LIRE</td> <td style="width: 10%; border: 1px solid black; text-align: center;">ËMME R</td> <td style="width: 10%; border: 1px solid black; text-align: center;">OFT</td> <td style="width: 15%; border: 1px solid black; text-align: center;">HEIANDSO</td> <td style="width: 10%; border: 1px solid black; text-align: center;">NIE</td> <td style="width: 15%; border: 1px solid black; text-align: center;">ECH KUCKEN D'PRÄISSER NIE (SPONTAN)</td> <td style="width: 10%; border: 1px solid black; text-align: center;">NSP</td> </tr> <tr> <td>a) Präisser kucken vun engem Produit</td> <td style="border: 1px solid black; text-align: center;">1</td> <td style="border: 1px solid black; text-align: center;">2</td> <td style="border: 1px solid black; text-align: center;">3</td> <td style="border: 1px solid black; text-align: center;">4</td> <td style="border: 1px solid black; text-align: center;">5</td> <td style="border: 1px solid black; text-align: center;">6</td> </tr> <tr> <td>b) Produit bezuelen</td> <td style="border: 1px solid black; text-align: center;">1</td> <td style="border: 1px solid black; text-align: center;">2</td> <td style="border: 1px solid black; text-align: center;">3</td> <td style="border: 1px solid black; text-align: center;">4</td> <td style="border: 1px solid black; text-align: center;">5</td> <td style="border: 1px solid black; text-align: center;">6</td> </tr> </table>	LIRE	ËMME R	OFT	HEIANDSO	NIE	ECH KUCKEN D'PRÄISSER NIE (SPONTAN)	NSP	a) Präisser kucken vun engem Produit	1	2	3	4	5	6	b) Produit bezuelen	1	2	3	4	5	6
LIRE	ËMME R	OFT	HEIANDSO	NIE	ECH KUCKEN D'PRÄISSER NIE (SPONTAN)	NSP																
a) Präisser kucken vun engem Produit	1	2	3	4	5	6																
b) Produit bezuelen	1	2	3	4	5	6																
Q57.	Wann Dir e Präis nëmmen an Euro gesidd oder héiert, maacht Dir d'Emrechnung a lëtzebuerger Frangen? MONTRER CARTE – LIRE – UNE SEULE REPONSE 1 – Ëmmer 2 – Oft 3 – Heiansdo 4 – Nie 5 – NSP																					

PAS DE QUESTION 58

Q59.	Wéi laang braucht Dir nach d'Indikatiounen vun de Präisser a lëtzebuerger Frangen ... ?
------	---

NE PAS MONTRER CARTE – CLASSER DANS PRECODES							
LIRE LES ITEMS	ECH BRAUCH DE LËTZ. FRANG NËT MÉI	BIS 3 MÉINT	4-6 MÉINT	MÉI WÉI 6 MÉINT	ËMMER	NSP	
	1 – an de Geschäfte	1	2	3	4	5	6
	2 – op ären Bankextrait'en	1	2	3	4	5	6
	3 – op ärer Stroum oder Telefons- rechnung	1	2	3	4	5	6

Q60.	Ärer Meenung no, wéivill kascht ongeféier jidwereen vun de folgende Poduit'en an Euro ? NE PAS LIRE							
	LIRE LES ITEMS	1 EURO ODER MANNER SPONTAN	1-2 EURO'EN SPONTAN	2-5 EURO'EN SPONTAN	5-10 EURO'EN SPONTAN	10-30 EURO'EN SPONTAN	MÉI WÉI 30 EURO'EN SPONTAN	NSP
	1 – e Paack Zigaretten	1	2	3	4	5	6	7
	2 – 10 Liter Bensin	1	2	3	4	5	6	7
	3 – e Puer Schong	1	2	3	4	5	6	7
	4 – 6 Eer	1	2	3	4	5	6	7
	5 – Eng CD	1	2	3	4	5	6	7
	6 – 1 Liter Mëllech	1	2	3	4	5	6	7
	7 – Eng Pizza à emporter	1	2	3	4	5	6	7

Q61.	Sot mir w.e.g. fir jidwereng vun den folgenden Aspekter op ët ganz einfach, zimlech einfach, zimlech schwéier oder ganz schwéier ass ? MONTRER CARTE AVEC ECHELLE – LIRE – UNE SEULE REPONSE						
	LIRE	Ganz einfach	Zimlech einfach	Zimlech schwéier	Ganz schwéier	Nie gesin SPONTAN	NSP
	1 – d’Erëmerkennen vun den Euro-Mënz ënnert eneen	1	2	3	4	5	6
	2 – d’Erëmerkennen vun den Euro-Schäiner ënnert eneen	1	2	3	4	5	6
	3 – d’Benotzung / d’Manipuléieren vun den Euro-Mënz fir ze bezuelen	1	2	3	4	5	6
	4 – d’Benotzung / d’Manipuléieren vun den Euro-Schäiner fir ze bezuelen	1	2	3	4	5	6
	5 – d’Präisser an Euro verhaalen	1	2	3	4	5	6
	6 – de Verglach vun de Präiser an Euro tëschen de Geschäfte	1	2	3	4	5	6
	7 – D’Rechnungen verstoen, de Keessenziedel, äre Peiziedel oder är Bankextrait’en	1	2	3	4	5	6

Q62.	a. Et gët 8 Euro-Mënz, fannt Dir dat ... ? MONTRER CARTE – LIRE – UNE SEULE REPONSE 1 – ganz komplizéiert 2 – éischter komplizéiert 3 – éischter nët komplizéiert 4 – guer nët komplizéiert 5 – NSP						
------	---	--	--	--	--	--	--

Q62.	b. Verschidde Leit soen dass 1 an 2 Cent-Mënz zeréckgezun sollten gin. Aner Leit soen dass mir se brauchen fir d’Präisser genau kënnen ze bezuelen a fir ze verhënneren dat d’Präisser erop gin. Wat fir eng vun dëser Meenung kënnt ärer am notsten ? MONTRER CARTE – LIRE – UNE SEULE REPONSE 1 – 1 an 2 Cent-Mënz sollten zréckgezun gin 2 – Sie sin néideg fir déi genau Präisser ze bezuelen a fir ze verhënneren dat d’Präisser an d’Luucht gin						
------	---	--	--	--	--	--	--

	3 – NSP
Q63.	<p>Verschidde Leit soen dass 1 an 2 Euroménzen duerch Schäiner ersaat misste gin. Sid Dir ?</p> <p>MONTRER CARTE – LIRE – UNE SEULE REPONSE</p> <p>1 – ganz averstanen 2 – éischer averstanen 3 – éischer nët averstanen 4 – guer nët averstanen 5 – NSP</p>

Q64.	<p>Wat fir eng vun dësen Aussoen kënnt Iech am Noosten ? MONTRER CARTE – LIRE – UNE SEULE REPONSE</p> <p>1 – Zënter der Aféierung vun den Euro-Schäiner a –Mënz, begrëfen ech d'Präisser vun den Saachen an Euro schlecht an dofir gin ech méi aus 2 – Zënter der Aféierung vun den Euro-Schäiner a –Mënz, begrëfen ech d'Präisser vun den Saachen an Euro schlecht an dofir gin ech manner aus 3 – Zënter der Aféierung vun den Euro-Schäiner a –Mënz, begrëfen ech d'Präisser vun den Saachen an Euro schlecht mee ech gin genau esou vill aus wéi virdrun 4 – Zënter der Aféierung vun den Euro-Schäiner a –Mënz, begrëfen ech d'Präisser vun den Saachen an Euro gutt 5 – NSP</p>
Q65.	<p>a) D'Euro-Mënz hun eng national Säit déi vun 12 Stären emkrees ass. Fannt Dir dat et eng gudd oder eng schlecht Saach ass dat d'Euro-Mënz eng national Säit hun ? UNE SEULE REPONSE</p> <p>1 – eng gudd Saach 2 – eng schlecht Saach 3 – Dat ass mir egal SPONTAN 4 – NSP</p>
Q65.	<p>b) Gesid Dir Euro-Mënz aus aneren Länner ganz oft, zimlech oft, net ganz oft oder nie? UNE SEULE REPONSE</p> <p>1 – Ganz oft 2 – Zimlech oft 3 – Net ganz oft 4 – Nie 5 – Nee, ech wosst net dass et dat gëtt SPONTAN 6 – Passt net dorop op SPONTAN 7 – NSP</p>
Q66.	<p>Hut Dir schons d'Europräisser an aneren Länner vun der Eurozone verglach ? MONTRER CARTE - LIRE - UNE SEULE REPONSE</p> <p>1 – Jo, oft 2 – Jo, heiansdo 3 – Jo, selten 4 – Nee, nie 5 – NSP</p>
Q67.	<p>a) Denkt Dir dass zënter der Aféierung vum Euro, d'Präisser? MONTRER CARTE - LIRE - UNE SEULE REPONSE</p> <p>1 – vill an d'Luucht gaangen sin 2 – e bëssen an d'Luucht gaangen sin 3 – méi oder manner gläich bliwen sin 4 – e bëssen erof gaangen sin 5 – vill erof gaangen sin 6 – NSP</p>

Q67.	b. Zënter der Aféierung vum Euro, sin d'Präisser a den? MONTRER CARTE AVEC ECHELLE						
	LIRE	Vill erop gaangen	Bëssen erop gaangen	Méi oder manner gläich bliwen	Bëssen erof gaangen	Vill erof gaangen	NSP
	1. Supermarché'en	1	2	3	4	5	6
	2. klengen Liewensmëttelgeschäfter	1	2	3	4	5	6
	3. Déngschtleeschungen (Coiffeur, Garage, asw.)	1	2	3	4	5	6
	4. aneren klengen Geschäfter (Kleeder, Apdikt, asw.)	1	2	3	4	5	6
	5. Café'en, Bistro'en a Restaurant'en	1	2	3	4	5	6
	6. Öffentlechen Transport	1	2	3	4	5	6
	7. Fräizäitaktivitéiten (Kino, Piscine, asw.)	1	2	3	4	5	6
	8. Bankkäschten	1	2	3	4	5	6
	9. Automaten (Gedrénks, Snack'en, asw.)	1	2	3	4	5	6

WA CODE 1, 2 4 ODER 5 BEI Q 67a., FIR DEI ANER WEIDER MAT Q 70.

Q68.	<p>WANN D'PRÄISSER EROP / EROF GAANGEN SIN Gesid Dir eng Verbindung tëschend den Präissännerungen an der Aféierung vum Euro?</p> <p>MONTRER CARTE - LIRE - UNE SEULE REPONSE</p> <p>1. Jo, d'Präissännerungen hänken <u>exklusiv</u> mat der Aféierung vum Euro zesummen</p> <p>2. Jo, d'Präissännerungen hänken <u>haauptsächlech</u> mat der Aféierung vum Euro zesummen</p> <p>3. Jo, d'Präissännerungen hänken <u>deelweis</u> mat der Aféierung vum Euro zesummen</p> <p>4. Nee, d'Präissännerungen hänken <u>guer nët</u> mat der Aféierung vum Euro zesummen</p> <p>5. NSP</p>
------	---

PAS DE QUESTION 69**WA CODE 3 BEI Q 67 a , FIR DEI ANER WEIDER MAT Q 72**

Q70.	<p>Wann Dir iwerleet, sidd Dir perséinlech, ganz zefridden, éischter zefridden, éischter onzefridden oder ganz onzefridden dass den Euro eis Währung gin as ?</p> <p>UNE SEULE REPONSE</p> <p>1 – ganz zefridden</p> <p>2 – éischter zefridden</p> <p>3 – éischter onzefridden</p>
------	---

	4 – ganz onzefirdden 5 – weder dat eent nach dat anert SPONTAN 6 – NSP
--	---

WA CODE 3 BEI Q 67 a , FIR DEI ANER WEIDER MAT Q 72

Q71.	<p>Sidd Dir ganz averstanen, éischer averstanen, éischer nët averstanen oder guer nët averstanen mat folgenden Behauptungen : « Wa mir Euro'en am Platz vun Lëtzebuerger Frangen benotzten fillen mir eis als Europäer wéi virdrun »</p> <p>UNE SEULE REPONSE</p> <p>1 – Ganz averstanen 2 – Eischer averstanen 3 – Eischer nët averstanen 4 – Guer nët averstanen 5 – Dat huet näischt ze soen SPONTAN 6 – Europa intresséiert mech nët SPONTAN 7 – NSP</p>
------	---

PAS DE QUESTION 72

Q73.	<p>Perséinlech, fillt Dir Iech ganz verbonnen, éischer verbonnen, nët ganz verbonnen oder guer nët verbonnen un die eenzeg europäesch Währung den Euro ?</p> <p>UNE SEULE REPONSE</p> <p>1 – ganz verbonnen 2 – éischer verbonnen 3 – nët ganz verbonnen 4 – guer nët verbonnen 5 – NSP</p>
------	--

PAS DE QUESTION 74 À 78**A TOUS****KOMME MER ELO ZUM LÄSCHTEN SUJET : DER FAMILL**

D10.	Geschlecht vum P.I.	1 – Mann 2 – Fra
D11.	Wéi aal sid Dir? ENQ.: SI REFUSE, ESTIMER Joer
D15.	a) Wat as Äre Beruf fir de Moment? SI PAS D'ACTIVITE ACTUELLE (CODES 1 - 4 EN D15.a) b) Hat Dir eng bezuelte berufleche Aktivitéit virdrun gehat? Wat fir eng fir d'lescht?	

	D15.a) AKTUELLE BERUFF	D15.b) BERUFF VIRDRUN
<u>INACTIV</u>		
- Persoun déi fir déi normal Akeef zoustänneg as, sech em de Stot këmmert (Hausfra) oder guer keng berufflech Aktivitéit huet.....	1	/
- Schüler, Student.....	2	/
- Zur Zeit ouni Arbecht, Chômeur.....	3	/
- Pensionnéierten oder aarbechtsonfäheg aus gesondheetlechen Grënn	4	/
<u>SCHAFFT OP SECH (FREIBERUFLER)</u>		
- Bauer.....	5	1
- Fëscher.....	6	2
- Fräiberuffler (Avekot, Dokter, Expertcomptable, Architekt,...).....	7	3
- Commerçant, Geschäftsbesëtzer, Handwierker.....	8	4
- Industriel, Propriétaire vun engem Betrieb (ganz oder deelweis).....	9	5
<u>GEHALTSEMPFÄNGER (SALARIE)</u>		
- bezuelte/salariéierte Fräiberuffler (Avekot, Dokter, Expertcomptable, Architekt déi eng fest Pei all Mount kréien).....	10	6
- Cadre supérieur / dirigeant (PDG, Direkter).....	11	7
- Cadre moyen (Schoulmeeschter, Abteilungsleeder/chef de service, technëschen Beruf ...	12	8
- Employé'en déi die meeschten Zäit um Büro schaffen.....	13	9
- Employeen déi net am Büro schaffen mee ennerwee sin (Reesender, Chauffeur, Verkeefer,...).....	14	10
- Employeen déi net am Büro schaffen, (Service personal, ewéi Spidol, Restaurant, Polizei, Pompjeen,...).....	15	11
- Firarbechter, Meeschter.....	16	12
- Kalifizéierten Aarbechter.....	17	13
- Onkalifizéierten Aarbechter, Hauspersonal.....	18	14
- Hat nie eng bezuelte berufflech Aktivitéit.....	/	15

NËMMEN FIR MÄNNER (CODE 1 BEI D 10)**FIR FRAEN DIREKT WEIDER GOEN BEI DEMOGRAPHËSCH FROEN****AN WANN DE P.I. 18 JOER A MEI AAL AS (D 11)****AN WANN NËT CODE 4 (PENSIONNEIERT) D 15 a****DEI ANER WEIDER MAT DEN DEMOGRAPHËSCHEN FROEN**

Q79.

D'Méiglechkeet fir 3 Méint Congé Parental ze huelen – eng Ënnerbriechung vun der Carrière wann d'Kand jonk ass –
ass e Recht dat fir d'Männer an d'Fraen gëllt. Mir schwätzen hei net vum Congé de Maternité oder Vaterschaftscongé.

Wat fir eng Situatioun trëfft op Iech zou? **MONTRER CARTE – LIRE – PLUSIEURS REPONSES POSSIBLES**

1. Ech hun keng Kanner
2. Ech hun ee Kand
3. Ech hun méi wéi 1 Kand
4. Meng Fra / Partnerin ass schwanger

5. Aner **SPONTAN**

**WANN «EE KAND» ODER «MÉI» ODER WANN «D’FRA / PARTNERIN
SCHWANGER ASS» CODE 2 A 5 BEI Q 79**

Q80.	Wosst Dir dass d’Männer e Congé Parental huelen kënnen?	1 – Jo 2 – Nee
------	--	-------------------

WA JO, CODE 1 BEI Q 80, DÉI ANER WEDER MAT Q 83 a

Q81.	<p>Hut Dir oder denkt Dir drun e Congé Parental ze huelen ? MONTRER CARTE - LIRE - PLUSIEURS REPONSES POSSIBLES</p> <p>1 – Nee 2 – Jo, fir dat Kand wat kënnt 3 – Jo, fir een vun mengen Kanner / fir méin éischt an eenzegt Kand 4 – Jo, fir all meng Kanner oder fir méi vun mengen Kanner 5 – Jo, well de Congé Parental ass nët nëmmen fir d’Fraen, déi zwee Eltrendeeler missten gläichwerteg abezuchen sin 6 – Jo, fir de Mangel un Infrastrukturen fir d’Kanner auszegläichen (z.B. Crèch’en, Garderie’en, asw.) 7 – Jo, fir méi Zäit mat mengen / mengem Kand ze verbréngen 8 – Jo, fir de Stress op Grond vu menger Aarbecht ze verrengeren 9 – Jo, wéinst engem aneren Grond SPONTAN 10 – NSP</p>
------	---

WA NEE, CODE 1 BEI Q 81, DÉI ANER WEIDER MAT Q 83 a

Q82.	<p>Wat sin d’Hauptgrënn firwat Dir keen oder nët drun geduecht hut e Congé Parental ze huelen? MONTRER CARTE - LIRE - PLUSIEURS REPONSES POSSIBLES</p> <p>1 – De Congé Parental ass éischter fir d’Fraen 2 – Ech hun d’Méiglechkeeten nët 3 – Meng Fra/meng Partnerin schafft nët 4 – Meng Fra/meng Partnerin huet / hëllt de ganze Congé Parental 5 – En aneren Member vun der Famill këmmert sech ëm méng Kanner 6 – Dat gouf et nach nët SPONTAN 7 – En aneren Grond SPONTAN 8 – NSP</p>
------	--

**UN ALL MÄNNER VUN 18 JOER A MÉI AN WANN NËT PENSIONNÉIERT,
CODE 4 BEI D 15 a**

Q83.	<p>a. Wat sin Ärer Meenung no d'Hauptgrënn fir d'Pappen ze encouragéieren e Congé Parental ze huelen? MONTRER CARTE - LIRE - PLUSIEURS REPONSES POSSIBLES</p> <p>1 – an de Genoss ze kommen vun engem méi héigen finanziellen Ausgléich während der Period vum Congé Parental 2 – d'Méiglechkeet de Congé Parental a méi Kéieren ze huelen oder a Form vun Deelzäitaarbecht 3 – Besser Garanti'en dass een seng Aarbecht behält a Karriersperspektiven während / nom Congé Parental 4 – Besser Garanti'en am Beräich vun der Sozialversécherung während / nom Congé Parental 5 – Méi eng oppen Astellung vis-à-vis vum Congé Parental vun den Virgesetzten an den Aarbechskollegen 6 – Speziell Dispositiounen fir den Congé Parental am Aarbechtskontrakt, dem Kollektivvertrag oder der Legislatioun 7 – Besser Informatiounen iwer d'Méiglechkeeten e Congé Parental ze huelen 8 – Aner Grënn SPONTAN 9 – Näischt encouragéiert d'Pappen SPONTAN 10 – NSP</p>
Q83.	<p>b. An wat sin Ärer Meenung no d'Hauptgrënn déi Pappen dovunner ofbréngen e Congé Parental ze huelen? MONTRER CARTE - LIRE - PLUSIEURS REPONSES POSSIBLES</p> <p>1 – De Mangel un Informatioun iwer de Congé Parental 2 – En onzouréichend finanziell Kompensatioun 3 – Sie wären am Haus agespaart an hätten manner sozial Kontakter 4 – Sie missten d'Hausaarbechten maachen 5 – Hir Carrière géif dorënner leiden 6 – De Congé Parental gët éischer als Fraen'saach ugesin 7 – D'Fra / Partnerin këmmert sech besser ëm d'Kand 8 – Sie mengen sie wären nët dozou kapabel 9 – Sie wëllen hir Carrière nët ënnerbriechen 10 – D'Konditiounen vum Congé Parental passen hinnen nët 11 – Anere Grond SPONTAN 12 – Näischt géif d'Papp'en dovunner ofbréngen SPONTAN 13 – NSP</p>

DEMOGRAPHIQUES**A TOUS**

D1.	<p>Wa vu Politik geschwat get, gin oft d'Termen „Riets“ a „Lenks“ gebraucht. Dir selwer wou situéiert Dir Iech op dëser Skala? MONTRER CARTE - NE RIEN SUGGERER. LA PERSONNE DOIT SE SITUER DANS UNE CASE, SI ELLE HESITE, INSISTER.</p> <p>Lenks <input type="checkbox"/> <input type="checkbox"/> <input type="checkbox"/> <input type="checkbox"/> <input type="checkbox"/> <input type="checkbox"/> <input type="checkbox"/> <input type="checkbox"/> <input type="checkbox"/> <input type="checkbox"/> Riets</p> <p>1 2 3 4 5 6 7 8 9 10</p> <p>11 – Refus 12 – NSP</p>
-----	---

PAS DE QUESTIONS D2. A D6.

D7.	<p>Wéi as Ären Zivilstand, sid Dir....?</p> <p>MONTRER CARTE – LIRE – UNE SEULE REPONSE</p> <p>1 – bestued 2 – erëm bestued (remarié) 3 – Jonggesell dien fir de Moment an enger Koppel liewt 4 – Jonggesell dien nach nie an enger Koppel geliewt huet 5 – Jonggesell dien an der Vergangenheet an enger Koppel geliewt huet, awer fir de Moment eleng liewt 6 – gescheed 7 – getrennt 8 – Wittmann / Wittfra 9 – Aner SPONTAN 10 – Refus SPONTAN</p>
D8.	<p>Wéi al wart Dir wéi Dir mat Äre ganzdeegleche Studien opgehalen Joër hut? 00 - as nach am gang ze studéieren</p>

PAS DE QUESTION D9.**D.10. ET D.11. POSEES AVANT LA Q.79****PAS DE QUESTIONS D12. A D14.****D.15 a & b POSEES AVANT LA Q. 79****PAS DE QUESTIONS D.16. A D.18.**

D19.	<p>Sid Dir die Persoun déi d'Hauptakkommes an de Stoot bréngt ?</p> <p>LIRE</p>	<p>1 – jo 2 – nee 3 – Déi zwee, verdéngen dat selwecht 4 – NSP</p>
------	--	---

PAS DE QUESTION D20.

D21.	SI CODE 2 EN D19 a) Wat ass de Beruff vun der Persoun deem d'Haaptakommes vum Stot huet? b) SI PAS D'ACTIVITE ACTUELLE (CODES 1 - 4 EN D21.a) Hat dës Persoun virdrun eng bezuelten Beschäftigung? Wéieng fir d'Lescht?		
		D21a AKTUELLE BERUFF	D21b BERUFF VIRDRUN
	INACTIV		
	- Persoun déi fir déi normal Akeef zoustänneg as, sech em de Stot këmmert (Hausfra)		
	oder guer keng berufflech Aktivitéit huet.....	1	/
	- Schüler, Student.....	2	/
	- Zur Zeit ouni Arbecht, Chômeur.....	3	/
	- Pensionnéierten oder längeren Krankeongé.....	4	/
	SCHAFFT OP SECH (FREIBERUFLER)		
	- Bauer.....	5	1
	- Fëscher.....	6	2
	- Fräiberuffler (Avekot, Dokter, Expertcomptable, Architekt,...).....	7	3
	- Commerçant, Geschäftsbesëtzer, Handwierker.....	8	4
	- Industriel, Propriétaire vun engem Betrieb (ganz oder deelweis).....	9	5
	GEHALTSEMPFÄNGER (SALARIE)		
	- bezuelte/salariéierte Fräiberuffler (Avekot, Dokter, Expertcomptable, Architekt déi eng fest Pei all Mount kréien).....	10	6
	- Cadre supérieur / dirigeant (PDG, Direkter).....	11	7
	- Cadre moyen.....	12	8
	- Employé'en déi die meeschten Zäit um Büro schaffen.....	13	9
	- Employeen déi net am Büro schaffen mee ennerwee sin (Reesender, Chauffeur, Verkeefer,...).....	14	10
	- Employeen déi net am Büro schaffen, (Service personal, ewéi Spidol, Restaurant, Polizei, Pompjeen,...).....	15	11
	- Firarbechter, Meeschter.....	16	12
	- Kalifizéierten Aarbechter.....	17	13
	- Onkalifizéierten Aarbechter, Hauspersonal.....	18	14
	- Hat nie eng bezuelte berufflech Aktivitéit.....	/	15

PAS DE QUESTIONS D22. A D24.

D25.	Giff Dir soen, dass Dir an ... ? LIRE	1 – engem Duerf wunnt 2 – engem klenger oder mëttelgrousser Stad wunnt 3 – engem grousser Stad wunnt 4 – NSP
------	---	---

PAS DE QUESTIONS D26. A D28.

D29.	Mir wëllen d'Resultater vun dëser Etude am Vergläich zum Familienakommes vun de Leit analyséieren. Hei as eng Monatsakommestabell. MONTRER CARTE Rechent w.e.g. all Akommes a monatlech Peien vun alle Memberen aus dem Stoot, all Pensiounen, Allokatiounen a Kannergeld zesummen an och all aner Akommes ewéi Loyerer asw. Är Äntwert op des Fro gët natirlech ewéi och déi aner aus dësem Interview streng vertraulich behandelt an all Referenz op Iech oder Äre Stoot gët onméiglech. Sot mir de Bustaw deem op	1 - B manner wéi 1.250 € (± 50.000.- Luf) de Mount 2 - T 1.250 €bis 1.750 € (± 69.999.- Luf) de Mount 3 - P 1.750 €bis 2.250 € (± 89.999.- Luf) de Mount 4 - F 2.250 €bis 2.500 € (± 99.999.- Luf) de Mount 5 - E 2.500 €bis 2.750 € (± 109.999.- Luf) de Mount 6 - H 2.750 €bis 3.000 € (± 119.999.- Luf) de Mount 7 - L 3.000 €bis 3.250 € (± 129.999.- Luf) de Mount 8 - N 3.250 €bis 3.500 € (± 139.999.- Luf) de Mount 9 - R 3.500 €bis 3.750 € (± 149.999.- Luf) de Mount 10 - M 3.750 €bis 4.000 € (± 159.999.- Luf) de Mount 11 - S 4.000 €bis 4.250 € (± 169.999.- Luf) de Mount 12 - K 4.250 € (± 169.999.- Luf) a méi de Mount
------	---	--

	d'Akommes vun Ärem Stoot zoutréfft, <u>BRUTTO</u> also ouni dass Steieren an Soziallaschten ofgehalen sin.	13 - Refus 14 - NSP
--	---	------------------------

PROTOCOLE D'INTERVIEW

P.1.	Date: <table border="1" style="display: inline-table; vertical-align: middle;"> <tr><td> </td><td> </td></tr> <tr><td>jour</td><td>mois</td></tr> </table>			jour	mois	P.2. Heure de début de l'interview 0.00 - 23.59 <table border="1" style="display: inline-table; vertical-align: middle;"> <tr><td> </td><td> </td></tr> <tr><td>heure(s)</td><td>minutes</td></tr> </table> P.3. Nombre de minutes <table border="1" style="display: inline-table; vertical-align: middle;"> <tr><td> </td><td> </td><td> </td></tr> <tr><td colspan="3">minutes</td></tr> </table>			heure(s)	minutes				minutes		
jour	mois															
heure(s)	minutes															
minutes																
P.4.	Nombre de personnes présentes pendant l'interview <div style="float: right;"> 1 - Deux (l'enquêteur et le répondant) 2 - Trois 3 - Quatre 4 - Cinq et plus </div>															
P.5.	Coopération du répondant <div style="float: right;"> 1 - Excellente 2 - Bonne 3 - Moyenne 4 - Médiocre </div>															
P.6.	Awunnerzuel vun der Gemeng NOTER LE VILLAGE <div style="float: right;"> 1 - ënnert 2.500 2 - 2.500 - 5.000 3 - 5.000 - 10.000 4 - 10.000 - 20.000 5 - 20.000 - 50.000 (Esch) 6 - iwert 50.000 (Stad Lëtzebuerg) </div>															
P.7.	1 – ZENTRUM 2 – SÜDEN 3 – NORDEN 4 – OSTEN															
P.8.	Code postal: L -															
P.9.	Numéro de la fiche:															
P.10.	Numm vum Enquêteur: Numéro de l'enquêteur:															
P.12.	a) Telefon am Stoot? 1 - Jo 2 - Nee															
	b) Mobil Telefon? 1 - Jo 2 - Nee															
P.13.	Sproch vum Interview: 1 - Lëtzebuergesch 2 - Franséisch															