



Standard Eurobarometer



EUROBAROMETER 59

PUBLIC OPINION IN THE EUROPEAN UNION

SPRING 2003

NATIONAL REPORT

GREECE

Standard Eurobarometer 59.1 / Spring 2003 - European Opinion Research Group EEIG

The survey was requested and coordinated by the Directorate General Press and Communication.

This report was produced for the European Commission's Representation in Greece

This document does not represent the point of view of the European Commission.
The interpretations and opinions contained in it are solely those of the authors.

Προοίμιο

Μεταξύ 18^{ης} Μαρτίου και 30^{ης} Απριλίου 2003, η Ομάδα Έρευνας για την Ευρωπαϊκή Κοινή Γνώμη, μια κοινοπραξία διακρατικών φορέων για την Έρευνα Αγοράς και Κοινής Γνώμης, διεξήγαγε το κύμα 59.1 του τακτικού Ευρωβαρομέτρου (*Standard Eurobarometer 58.1*), κατόπιν αιτήματος της Ευρωπαϊκής Επιτροπής (Γενική Διεύθυνση Τύπου και Επικοινωνίας, Σφυγμομέτρηση Γνώμης).

Η έρευνα διεξήχθη στις 15 χώρες-μέλη της Ε.Ε. καλύπτοντας δειγματοληπτικά τον πληθυσμό των χωρών-μελών, ηλικίας 15 ετών και άνω. Για τους σκοπούς της έρευνας χρησιμοποιήθηκε αντιπροσωπευτικά τυχαίο δείγμα, αναλογικό του μεγέθους του πληθυσμού και της πληθυσμιακής πυκνότητας της κάθε χώρας.

Όσον αφορά το Ελληνικό τμήμα της έρευνας, στο τυχαία επιλεγμένο δείγμα συμμετείχαν 1003 Έλληνες κάτοικοι, από αντιπροσωπευτικές περιοχές της Ελληνικής επικράτειας. Για τη λήψη των στοιχείων χρησιμοποιήθηκαν τυποποιημένα ερωτηματολόγια, ενώ η επικοινωνία με τους συμμετέχοντες είχε τη μορφή της προσωπικής συνέντευξης.

Στην ανάλυση που ακολουθεί παρουσιάζονται περιφραστικά, και όπου κρίνεται σκόπιμο απεικονιστικά, οι θέσεις / τοποθετήσεις / απαντήσεις του Ελληνικού δείγματος, ενώ σε σημεία με εξαιρετικό ενδιαφέρον επιχειρούνται συμπεράσματα, εμβαθύνσεις και συγκριτικές θεωρήσεις.

Περαιτέρω, η ανάλυση που ακολουθεί παρουσιάζει συγκριτικά στοιχεία της Ελληνικής και της Ευρωπαϊκής κοινής γνώμης (EU15), με σκοπό να εντοπιστούν και να αξιοποιηθούν σημαντικές αποκλίσεις ή και διαφοροποιήσεις της Ελληνικής κοινής γνώμης από την ενιαία Ευρωπαϊκή, η οποία αποδίδεται ως μέσος όρος των συγκεντρωτικών αποτελεσμάτων της έρευνας στα 15 κράτη μέλη.

Τέλος, στο βαθμό που οι θεματικές συμπύκνουν, η παρούσα έκθεση καταγράφει και αποτυπώνει συγκρίσεις της ίδιας της Ελληνικής κοινής γνώμης στα πλαίσια διαφορετικών χρονικά ερευνών. Ειδικότερα, παρουσιάζεται και αξιολογείται συγκριτικά η θέση/τοποθέτηση της Ελληνικής κοινής γνώμης, όπως καταγράφεται στα πλαίσια κοινών και επαναλαμβανόμενων ερωτημάτων των τελευταίων ερευνών του Ευρωβαρομέτρου (56.2, 57.1, 58.1, 59.0 και 59.1).

Από τα δημογραφικά στοιχεία του Ελληνικού δείγματος καταγράφεται απόλυτη ομοιογένεια του δείγματος, όσον αφορά την εθνικότητα των συμμετεχόντων στην έρευνα.

Σε ορισμένα σημεία, και μέσα από την ανάλυση των αποτελεσμάτων στη βάση της κοινωνικο-οικονομικής και δημογραφικής διάρθρωσης τους δείγματος, καταγράφονται παρατηρήσεις και διαπιστώσεις ιδιαίτερα χρήσιμες για την αντιμετώπιση θεμάτων επικοινωνίας και πολιτικής της Ε.Ε., όπως και προσέγγισης της Ελληνικής κοινής γνώμης.

Τοποθετούμενοι στα θέματα που θέτει η έρευνα, και εκφράζοντας την προσωπική τους γνώμη, οι ερωτώμενοι του Ελληνικού δείγματος διατυπώνουν θέσεις, προτιμήσεις, φόβους, ενώ επιχειρούν προβλέψεις.

Τα ερωτήματα τα οποία περιέχονται στην έρευνα (EB 59.1), συνεπώς και η ανάλυση των στατιστικών δεδομένων, διαρθρώνονται, για μεθοδολογικούς και πρακτικούς λόγους, σε ανεξάρτητες ή/και διαδοχικές θεματολογικές δέσμες.

Τέλος, συμπληρωματικά στην παρούσα έκδοση παρατίθεται ανάλυση μιας δέσμης ερωτημάτων ειδικού ενδιαφέροντος της έκδοσης 59.0 του τακτικού ευρωβαρομέτρου, του οποίου η έρευνα διεξήχθη μεταξύ 15^{ης} Ιανουαρίου και 19^{ης} Φεβρουαρίου 2003.

1. ΠΡΟΕΠΙΣΚΟΠΗΣΗ ΤΗΣ ΕΛΛΗΝΙΚΗΣ ΚΟΙΝΗΣ ΓΝΩΜΗΣ

- ☒ Προκαταρκτική προσέγγιση της Ελληνικής Κοινής Γνώμης
- ☒ Εθνικές ανησυχίες και φόβοι
- ☒ Ελληνικές απόψεις για τα διεθνή θέματα

2. ΕΛΛΗΝΙΚΕΣ ΘΕΣΕΙΣ ΚΑΙ ΑΝΤΙΛΗΨΕΙΣ ΓΙΑ ΤΗΝ ΕΥΡΩΠΑΪΚΗ ΕΝΩΣΗ

- ☒ Γνώση της Ευρωπαϊκής Ένωσης
- ☒ Πηγές πληροφοριών για την Ε.Ε.: Ελληνικές προτιμήσεις
- ☒ Προσεγγίζοντας την Ελληνική αίσθηση για την Ε.Ε.

3. ΑΠΟ ΤΗ ΘΕΣΗ ΕΝΟΣ ΚΡΑΤΟΥΣ ΜΕΛΟΥΣ ΤΗΣ Ε.Ε.

- ☒ Η Ελληνική θέση για τη συμμετοχή στην Ε.Ε.
- ☒ Πλεονεκτήματα και μειονεκτήματα
- ☒ Αίσθηση ταυτότητας: εθνική ή/και ευρωπαϊκή

4. Η ΤΟΠΟΘΕΤΗΣΗ ΕΝΟΣ ΚΡΑΤΟΥΣ ΜΕΛΟΥΣ ΑΠΕΝΑΝΤΙ ΣΤΗ ΔΙΕΥΡΥΝΣΗ

- ☒ Υποστηρίζουν οι Έλληνες τη Διεύρυνση;
- ☒ Βλέμμα στις υποψήφιες χώρες
- ☒ Η πληροφόρηση των Ελλήνων για τη Διεύρυνση
- ☒ Προτάσεις και προσδοκίες

5. ΚΟΙΝΕΣ ΠΟΛΙΤΙΚΕΣ ΤΗΣ Ε.Ε. ΣΕ ΖΩΤΙΚΟΥΣ ΤΟΜΕΙΣ

- ☒ Υποστήριξη στη Νομισματική Ένωση και το ευρώ
- ☒ Υποστήριξη στην Κοινή Εξωτερική Πολιτική
- ☒ Υποστήριξη στην Κοινή Πολιτική Άμυνας και Ασφάλειας
- ☒ Περαιτέρω τοποθετήσεις για τις κοινές πολιτικές

6. Η Ε.Ε. ΚΑΙ Η ΕΘΝΙΚΗ ΚΥΒΕΡΝΗΣΗ

- ☒ Η Ελληνική αντίληψη για τη λειτουργία της Δημοκρατίας
- ☒ Διαδικασία αποφάσεων: Ε.Ε. έναντι εθνικής κυβέρνησης / κοινή δράση
- ☒ Ευρωπαϊκές προτεραιότητες και δυνητικές δραστηριότητες της Ε.Ε.

7. ΘΕΣΜΟΙ ΤΗΣ Ε.Ε., ΟΡΓΑΝΑ ΚΑΙ ΛΟΙΠΟΙ ΦΟΡΕΙΣ

- ☒ Η γνώση των Ελλήνων για τους θεσμούς και τα όργανα της Ε.Ε.
- ☒ Αξιολόγηση της βαρύτητας του ρόλου των θεσμών και οργάνων της Ε.Ε.
- ☒ Εμπιστοσύνη στους θεσμούς και τα όργανα της Ε.Ε.
- ☒ Επιρροές στη διαδικασία λήψης αποφάσεων
- ☒ Το Ευρωπαϊκό Κοινοβούλιο

8. Η ΟΙΚΟΔΟΜΗΣΗ ΤΗΣ ΕΥΡΩΠΗΣ

- ☒ Η Ελληνική Προεδρία της Ευρωπαϊκής Ένωσης
- ☒ Το μέλλον της Ευρώπης
- ☒ Ευρωπαϊκά κεκτημένα και προοπτικές
 - Το Σύνταγμα της Ε.Ε.
 - Ο Πρόεδρος της Ε.Ε.
 - Το δικαίωμα της αρνησικυρίας (veto)
 - Ευρωπαϊκή Άμεση φορολογία
 - Περαιτέρω Ευρωπαϊκή συνεργασία

9. ΣΥΜΠΛΗΡΩΜΑ: ΕΡΩΤΗΜΑΤΑ ΤΟΥ ΕΥΡΩΒΑΡΟΜΕΤΡΟΥ 59.0

- ☒ Υποστήριξη στη Νομισματική Ένωση και το ευρώ
- ☒ Υποστήριξη στην Κοινή Εξωτερική Πολιτική
- ☒ Υποστήριξη στην Κοινή Πολιτική Άμυνας και Ασφάλειας
- ☒ Η υποστήριξη των Ελλήνων στη Διεύρυνση
- ☒ Διεύρυνση των αρμοδιοτήτων της Ε.Ε.
- ☒ Εκλογή και παραίτηση του Προέδρου της Ε.Ε.
- ☒ Διδάσκοντας τους θεσμούς της Ευρωπαϊκής Ένωσης στα σχολεία

10. ΕΠΙΜΕΤΡΟ

ΠΑΡΑΡΤΗΜΑΤΑ - ANNEXES

- ΠΑΡΑΡΤΗΜΑ 1:** Ερωτηματολόγιο Ευρωβαρομέτρου 59.1
- ΠΑΡΑΡΤΗΜΑ 2:** Τεύχος Τεχνικών Προδιαγραφών Ευρωβαρομέτρου 59.1
- ΠΑΡΑΡΤΗΜΑ 3:** Ερωτηματολόγιο Ευρωβαρομέτρου 59.0
- ΠΑΡΑΡΤΗΜΑ 4:** Τεύχος Τεχνικών Προδιαγραφών Ευρωβαρομέτρου 59.0

1. ΠΡΟΕΠΙΣΚΟΠΗΣΗ ΤΗΣ ΕΛΛΗΝΙΚΗΣ ΚΟΙΝΗΣ ΓΝΩΜΗΣ

Σε μια σειρά εισαγωγικών, διερευνητικών και διαγνωστικών ερωτημάτων που θέτει η έρευνα του Ευρωβαρομέτρου 59.1, οι Έλληνες πολίτες εκφράζουν απόψεις, διατυπώνουν θέσεις και εκτιμήσεις, οι οποίες μας επιτρέπουν να προσεγγίσουμε τόσο τον επικοινωνιακό όσο και το βαθύτερο διαλεκτικό χαρακτήρα της Ελληνικής κοινής γνώμης.

Προκαταρκτική προσέγγιση της Ελληνικής Κοινής Γνώμης

Ερ: Όταν είστε μεταξύ φίλων, θα λέγατε ότι συζητάτε πολιτικά θέματα συχνά, περιστασιακά, ή ποτέ;

Από τις απαντήσεις των ερωτηθέντων Ελλήνων προκύπτει αξιοσημείωτο έλλειμα πολιτικού ενδιαφέροντος, καθώς ένα μικρό σχετικά ποσοστό (19%) φέρεται να αναπτύσσει συζητήσεις πολιτικού περιεχομένου μεταξύ φίλων. Αντίστοιχα, η Ευρωπαϊκή κοινή γνώμη (Ευρώπη των 15) επιδεικνύει ακόμα χαμηλότερο ενδιαφέρον, καθώς μόνο το 13% των Ευρωπαίων πολιτών φαίνεται να διαλέγεται πολιτικά στα πλαίσια συζητήσεων με φίλους. Η πλειοψηφία των Ελλήνων φαίνεται να συζητά περιστασιακά περί πολιτικής (ποσοστό 51% της έρευνας), με τον αντίστοιχο Ευρωπαϊκό μέσο όρο να παρουσιάζεται ελαφρώς υψηλότερος (ΕU15: 58%), αναδεικνύοντας μια σχετική αποστασιοποίηση από τα πολιτικά δρώμενα. Το σχετικά υψηλό έλλειμμα ενδιαφέροντος για συζητήσεις πολιτικού περιεχομένου, επιβεβαιώνεται από την ένδειξη ότι 3 στους 10 Έλληνες (30%) και σχεδόν ισάριθμοι Ευρωπαίοι πολίτες (ΕU15: 26%), δεν αναπτύσσουν ποτέ πολιτικές συζητήσεις όταν συναντούνται με φίλους. Αξιοσημείωτο δε είναι το γεγονός ότι οι Πορτογάλοι πρώτοι (47%) με τους Βέλγους (40%) και τους Ιρλανδούς (39%) να ακολουθούν, εμφανίζουν εξαιρετικά υψηλά επίπεδα αποχής από πολιτικές συζητήσεις με φίλους.

Ερ: Όταν έχετε κάποια γνώμη την οποία υποστηρίζετε έντονα, σας συμβαίνει ποτέ να πείθετε τους φίλους, τους συγγενείς ή τους συναδέλφους σας να υιοθετήσουν τις απόψεις σας;

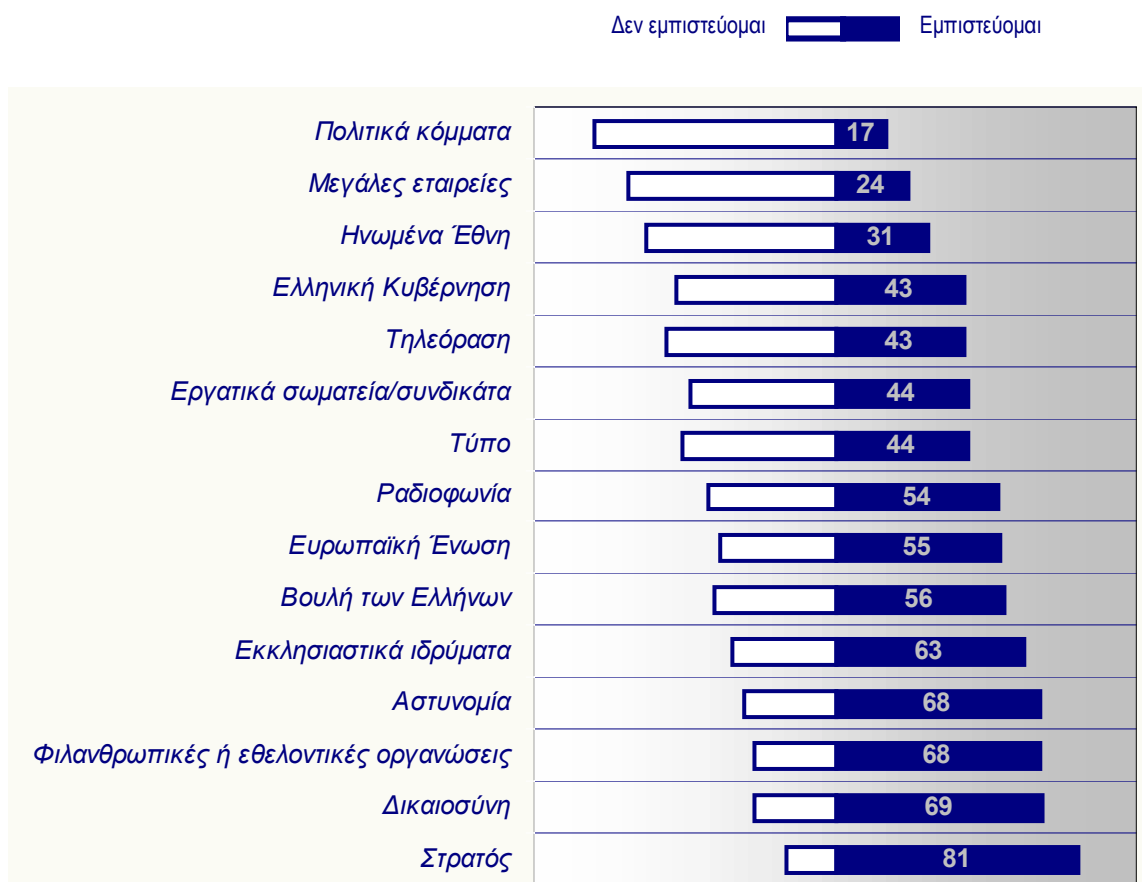
Η χρησιμοποίηση 'πειθούς' για την προώθηση απόψεων στο οικογενειακό και επαγγελματικό περιβάλλον, παρατηρείται σε μικρό ποσοστό (9%) μεταξύ των Ελλήνων πολιτών, ενώ ποσοστό 41% των ερωτηθέντων, απαντά στη σχετική ερώτηση, ότι μόνο κατά καιρούς καταφέρνει να πείθει συγγενείς, φίλους ή συναδέλφους. Ποσοστό 29% των ερωτηθέντων Ελλήνων σπανίως καταφέρνει να πείσει για τις απόψεις του την οικογενειακή και επαγγελματική ομήγυρη, ενώ ποσοστό 20% ποτέ δεν καταφέρνει να πείσει φίλους, συγγενείς και συναδέλφους να υιοθετήσουν τις απόψεις του.

Ερ: Πόση εμπιστοσύνη έχετε σε ορισμένους θεσμούς;

Η έρευνα επιχειρεί να καταγράψει το βαθμό εμπιστοσύνης των Ελλήνων απέναντι σε θεσμούς και οργανισμούς της διεθνούς κοινότητας, του Ελληνικού κράτους και της Ελληνικής κοινωνίας. Οι Έλληνες εκφράζονται για όλες τις μορφές θεσμών που τίθενται υπόψη τους από την έρευνα. **Ο στρατός αποτελεί την πρώτη επιλογή των Ελλήνων ως απάντηση στο ερώτημα ποιο θεσμό τείνουν αυτοί να εμπιστεύονται.** Με συντριπτική πλειοψηφία (81%) εκφράζουν την εμπιστοσύνη τους στο θεσμό, ενώ ακολουθούν, με διαφορά, επιλογές που αναφέρονται στο θεσμό της δικαιοσύνης και το ελληνικό νομικό σύστημα (69%), το θεσμό της αστυνομίας (68%), τις φιλανθρωπικές ή εθελοντικές οργανώσεις (68%) και τους εκκλησιαστικούς θεσμούς (63%). Έβδομη, σε αξιολογική σειρά εμφανίζεται η επιλογή του θεσμού της Ευρωπαϊκής Ένωσης, με την τελευταία να απολαμβάνει την εμπιστοσύνη ενός στους δύο Έλληνες (ΕΒ 59.1: 54,1% - ΕΒ.57.1: 58%).

Με αναφορά στους θεσμούς για τους οποίους οι Έλληνες εκφράζουν δυσπιστία, **την αρνητική πρωτιά καταλαμβάνει ο θεσμός των πολιτικών κομμάτων (80%).** Ακολουθούν οι μεγάλες εταιρείες (69%), τα Ηνωμένα Έθνη (63%), η τηλεόραση (56%), η Ελληνική Κυβέρνηση (53%) και ο τύπος (50%).

Ποιους θεσμούς εμπιστεύονται οι Έλληνες;



*Παραλείπεται το ποσοστό ΔΕΝ ΓΝΩΡΙΖΩ

Ερ. 4 / 59.1

- Ο τύπος:** Οι Έλληνες εμφανίζονται προβληματισμένοι για την εμπιστοσύνη τους απέναντι στον τύπο, καθώς από τα στοιχεία προκύπτει ότι η Ελληνική κοινή γνώμη διχάζεται. Ένας στους δύο Έλληνες (50%) τείνει να μην εμπιστεύεται τον τύπο. Τη μεγαλύτερη δυσπιστία, μεταξύ των Ευρωπαίων, απέναντι στον τύπο εκφράζει η κοινή γνώμη της Μ. Βρετανίας (72%) και εκείνη της Σουηδίας (58%), με την Ελληνική κοινή γνώμη να καταλαμβάνει την τρίτη θέση, όπως και η Γερμανική. Σε Ευρωπαϊκή κλίμακα, σχεδόν ένας στους δύο πολίτες της Ε.Ε. (46%) τείνει να μην εμπιστεύεται τον τύπο.
- Η ραδιοφωνία:** Η Ελληνική κοινή γνώμη εκφράζει, με ιδιαίτερα υψηλά ποσοστά, την τάση για δυσπιστία απέναντι στη ραδιοφωνία. Όσον αφορά τις τοποθετήσεις του για το αν τείνει να εμπιστεύεται ή όχι τη ραδιοφωνία ως θεσμό, ποσοστό 54% δηλώνει ότι εμπιστεύεται τη ραδιοφωνία, ενώ τέσσερις στους δέκα Έλληνες (42%) φέρονται να έχουν αντίθετη άποψη. Είναι σημαντικό να αναφερθεί ότι και στις δύο περιπτώσεις οι Ελληνικές τοποθετήσεις διαφοροποιούνται σημαντικά από εκείνες των άλλων Ευρωπαϊκών χωρών-μελών, καθώς η κοινή γνώμη των τελευταίων τείνει να εμπιστεύεται περισσότερο τη ραδιοφωνία. Πιο συγκεκριμένα, οι Έλληνες φέρονται να είναι οι πλέον δύσπιστοι Ευρωπαίοι απέναντι στη ραδιοφωνία, αποκλίνοντας αρνητικά πλέον των δέκα ποσοστιαίων μονάδων από τον αντίστοιχο Ευρωπαϊκό μέσο όρο (65%) που εκφράζει την εμπιστοσύνη στο θεσμό.
- Η τηλεόραση:** Εντυπωσιακή είναι η δυσπιστία των Ελλήνων απέναντι στην τηλεόραση. Ποσοστό 56% του Ελληνικού δείγματος τείνει να μην εμπιστεύεται την τηλεόραση. Ο αντίστοιχος Ευρωπαϊκός μέσος όρος διαμορφώνεται σε ποσοστό 26%. Η Ελληνική κοινή γνώμη εμφανίζει τα υψηλότερα ποσοστά δυσπιστίας μεταξύ των 15 μελών, με την Ισπανία και την Ιταλία να ακολουθούν (45%).

- **Η δικαιοσύνη / το Ελληνικό νομικό σύστημα:** Σε αντίθεση με τα μέσα ενημέρωσης, οι Έλληνες φαίνεται πως εμπιστεύονται τη δικαιοσύνη. Με θετική γνώμη τοποθετούνται 7 στους 10 Έλληνες (69%), αρκετά υψηλότερα από τον αντίστοιχο Ευρωπαϊκό μέσο όρο (51%). Η Ελληνική κοινή γνώμη εμφανίζει βελτιωμένη, διαχρονικά, θέση για την εμπιστοσύνη της απέναντι στη δικαιοσύνη και το εθνικό νομικό σύστημα (EB 57.1: 61%).
- **Η Αστυνομία:** Η Ελληνική κοινή γνώμη δείχνει να εμπιστεύεται την αστυνομία καταγράφοντας ιδιαίτερα υψηλά ποσοστά εμπιστοσύνης για το θεσμό (68%), βελτιωμένα σε σχέση με προγενέστερη έρευνα (EB57.1: 58%). Θετική φαίνεται να είναι η τοποθέτηση των περισσότερων πολιτών της Ε.Ε., με τον αντίστοιχο Ευρωπαϊκό μέσο όρο να διαμορφώνεται σε ποσοστό 67% (EU15). Το γεγονός, βέβαια, ότι 3 στους 10 Έλληνες (30%) τείνουν να μην εμπιστεύονται την αστυνομία είναι άξιο καταγραφής, χωρίς ωστόσο να είναι το υψηλότερο μεταξύ των Ευρωπαίων (Βέλγιο: 40%, Ισπανία: 40%). Ο Ευρωπαϊκός μέσος όρος που εκφράζει την τάση δυσπιστίας απέναντι στο θεσμό διαμορφώνεται στο 28%.
- **Ο στρατός:** Η Ελληνική κοινή γνώμη, στη συντριπτική της πλειοψηφία, εμφανίζεται να εμπιστεύεται το θεσμό του στρατού, καταγράφοντας το δεύτερο υψηλότερο ποσοστό (81%) στην Ε.Ε., αμέσως μετά τους Φιλανδούς (87%), και αρκετά ενισχυμένο σε σχέση με τον Ευρωπαϊκό μέσο όρο (66%). Το ποσοστό των Ελλήνων που δείχνουν να μην εμπιστεύονται τον στρατό ανέρχεται σε 16% της Ελληνικής κοινής γνώμης έναντι 24% της αντίστοιχης Ευρωπαϊκής (EU15).
- **Οι εκκλησιαστικοί θεσμοί:** Αρκετά υψηλή τάση εμπιστοσύνης εκφράζουν οι Έλληνες απέναντι στους εκκλησιαστικούς θεσμούς. Θετικά επί των θεσμών αυτών τοποθετούνται 6 στους 10 Έλληνες (63%), ενώ ο μέσος Ευρωπαίος εκφράζεται θετικά σε ποσοστό 42%. Το 34% των Ελλήνων τείνει να έχει αντίθετη άποψη, όπως και το 46% της Ευρωπαϊκής κοινής γνώμης (EU15).
- **Τα εργατικά σωματεία / συνδικάτα:** Με μικρές αποκλίσεις από τους υπόλοιπους Ευρωπαίους οι Έλληνες δεν φαίνονται να εμπιστεύονται ιδιαίτερα τα εργατικά σωματεία/συνδικάτα. Η πλειοψηφία (48%) της Ελληνικής κοινής γνώμης τείνει να δυσπιστεί, ενώ εκείνοι που εκφράζουν την εμπιστοσύνη τους σχετικά αντιπροσωπεύουν ποσοστό 44%.
- **Τα πολιτικά κόμματα:** Εκπληκτικά χαμηλό είναι το ποσοστό των Ελλήνων πολιτών (17%) που δηλώνουν ότι εμπιστεύονται τα πολιτικά κόμματα. Οκτώ στους δέκα Έλληνες (80%) τείνουν να δυσπιστούν απέναντι στα πολιτικά κόμματα. Διάχυτη είναι η τάση δυσπιστίας στην ευρύτερη Ευρωπαϊκή κοινή γνώμη, καθώς ο αντίστοιχος μέσος κοινοτικός όρος διαμορφώνεται στο 75%. Γενικότερα, σε επίπεδο Ευρωπαϊκής Ένωσης ο θεσμός των πολιτικών κομμάτων δεν φαίνεται να απολαμβάνει της εμπιστοσύνης του Ευρωπαίου πολίτη, υποδηλώνοντας προφανώς μια ισχυρή τάση απογοήτευσης από τη λειτουργία των κομμάτων, την πολιτική που παράγουν και τη διαχείριση που ασκούν.
- **Οι μεγάλες εταιρείες:** Ποσοστό 69% της Ελληνικής κοινής γνώμης (έναντι 60% στο EB 57.1) δηλώνει ότι τείνει να μην εμπιστεύεται τις μεγάλες εταιρείες. Αντίθετη άποψη εκφράζουν 2 στους 10 Έλληνες (24%, έναντι 32% στο EB 57.1), οι οποίοι τείνουν να εμπιστεύονται τις εταιρείες αυτές. Οι Ελληνικές αρνητικές τοποθετήσεις τοποθετούνται στην κλίμακα των χαμηλότερων μεταξύ των 15, σχεδόν στα ίδια επίπεδα με τη Γερμανία (21%) και το Ηνωμένο Βασίλειο (21%).
- **Η Ελληνική κυβέρνηση:** Η πλειοψηφία των Ελλήνων, με ποσοστό 53%, τείνει να μην εμπιστεύεται την Ελληνική κυβέρνηση. Αντιθέτως, εμπιστοσύνη σε αυτή εκφράζουν σχεδόν 4 στους 10 Έλληνες (43%). Σε παρόμοια επίπεδα κινούνται και οι άλλοι Ευρωπαίοι ερωτώμενοι για την εμπιστοσύνη απέναντι στο θεσμό της εθνικής τους κυβέρνησης. Οι Βρετανοί (57%), οι Γερμανοί (D OST: 59%, D WEST: 56%), οι Ισπανοί (56%), οι Ιταλοί (53%) και οι Έλληνες εμφανίζουν τα υψηλότερα ποσοστά τάσεων δυσπιστίας απέναντι στις εθνικές τους κυβερνήσεις. Ο αντίστοιχος Ευρωπαϊκός μέσος όρος διαμορφώνεται στο 52%, ενώ ποσοστό 10% των Ευρωπαίων πολιτών αποφεύγει ή δεν επιθυμεί να τοποθετηθεί.
- **Η Βουλή των Ελλήνων:** Διαφοροποιούμενοι αισθητά σε σχέση με την προηγούμενη τοποθέτηση, οι Έλληνες εκφράζουν σχετικά αυξημένη εμπιστοσύνη (σε ποσοστό 56%) στην Ελληνική Βουλή. Και στην περίπτωση αυτή όμως, το ποσοστό που εκφράζει τάση δυσπιστίας καταγράφεται ιδιαίτερα υψηλό (40%).

- **Η Ευρωπαϊκή Ένωση:** Ευνοϊκή σχετικά θέση φαίνεται να καταλαμβάνει ο θεσμός της Ευρωπαϊκής Ένωσης στις τοποθετήσεις των Ελλήνων, καθώς ποσοστό 55% (έναντι 58% στο ΕΒ 57.1) της Ελληνικής κοινής γνώμης τείνει να εμπιστεύεται το θεσμό. Δυσπιστία προς το θεσμό τείνει να εκφράζει ποσοστό 38% των Ελλήνων, το οποίο ταυτίζεται με τον αντίστοιχο κοινοτικό μέσο όρο (ΕU15: 38%). Αξιοσημείωτο είναι ότι σχεδόν 2 στους 10 Ευρωπαίους πολίτες (18%) αποφεύγουν να εκφραστούν σχετικά με την εμπιστοσύνη τους απέναντι στην Ε.Ε. Περισσότερο από όλους τους Ευρωπαίους φαίνεται να εμπιστεύονται την Ε.Ε. οι Πορτογάλοι (66%), οι Ιταλοί (59%), οι πολίτες του Λουξεμβούργου (58%) και οι Έλληνες (55%).
- **Τα Ηνωμένα Έθνη:** Αναφορικά με το συγκεκριμένο θεσμό, οι τοποθετήσεις των Ελλήνων διαφοροποιούνται πλήρως από τις υπόλοιπες Ευρωπαϊκές, εμφανίζοντας το υψηλότερο ποσοστό δυσπιστίας απέναντι στο θεσμό. Η τάση δυσπιστίας της Ελληνικής κοινής γνώμης προς το θεσμό καταγράφεται σε ποσοστό 63% του Ελληνικού δείγματος, με μεγάλη απόκλιση από τον αντίστοιχο Ευρωπαϊκό μέσο όρο (ΕU15: 36%). Την εμπιστοσύνη του στο διεθνή θεσμό εκφράζει το 31% του Ελληνικού δείγματος, με τον αντίστοιχο Ευρωπαϊκό μέσο όρο να τοποθετείται αρκετά υψηλότερα (48%).
- **Οι φιλανθρωπικές ή εθελοντικές οργανώσεις:** Αυξημένη εμπιστοσύνη φέρονται να έχουν προς τις φιλανθρωπικές οργανώσεις και τις εθελοντικές ενώσεις οι Έλληνες, με ποσοστό έκφρασης 68% έναντι 27% για την έκφραση δυσπιστίας. Για τον ίδιο θεσμό, εμπιστοσύνη εκφράζουν σχεδόν 6 στους 10 Ευρωπαίους πολίτες (ΕU15), ενώ δύσπιστοι εμφανίζονται 3 στους 10.

Εθνικές ανησυχίες και φόβοι

Τοποθετούμενοι σε δυο διαδοχικά ερωτήματα, οι Έλληνες συμμετέχοντες στην έρευνα επισημαίνουν τα σοβαρά για τη χώρα τους τρέχοντα προβλήματα, ενώ αξιολογούν ενδεχόμενες απειλές για τη χώρα οι οποίες στοιχειοθετούν φόβο και ανησυχία μεταξύ των πολιτών.

Ερ. Κατά τη γνώμη σας, ποια είναι τα 2 σημαντικότερα προβλήματα που αντιμετωπίζει η Ελλάδα αυτή τη στιγμή;

ΠΡΟΒΛΗΜΑΤΑ ΠΟΥ ΑΝΤΙΜΕΤΩΠΙΖΕΙ Η ΧΩΡΑ	GR	EU15
Η ανεργία	62	41
Η οικονομική κατάσταση	34	24
Η εγκληματικότητα	24	29
Η άνοδος των τιμών / πληθωρισμός	18	14
Το σύστημα υγείας και πρόνοιας	18	15
Το εκπαιδευτικό σύστημα	10	7
Οι συντάξεις	8	9
Η τρομοκρατία	6	19
Η μετανάστευση	6	13
Η φορολογία	4	7
Η άμυνα / εξωτερική πολιτική	2	7
Η προστασία του περιβάλλοντος	2	4
Άλλο	2	2
Η στέγαση	1	3
Τα μέσα μαζικής μεταφοράς	0	2

Για την Ελληνική κοινή γνώμη η ανεργία συνιστά πρόβλημα μείζονος σημασίας, καθώς 6 στους 10 Έλληνες (62%) την τοποθετούν αξιολογικά στην κορυφή των προβλημάτων που αντιμετωπίζει η

χώρα. Την ίδια άποψη διατυπώνουν 4 στους 10 Ευρωπαίους πολίτες καλούμενοι να επισημάνουν το σοβαρότερο πρόβλημα που αντιμετωπίζει η χώρα τους. Εντονότερη μεταξύ των Ευρωπαίων, όσον αφορά την ανεργία, είναι η ανησυχία των Γερμανών, με ποσοστό που προσεγγίζει το 66%.

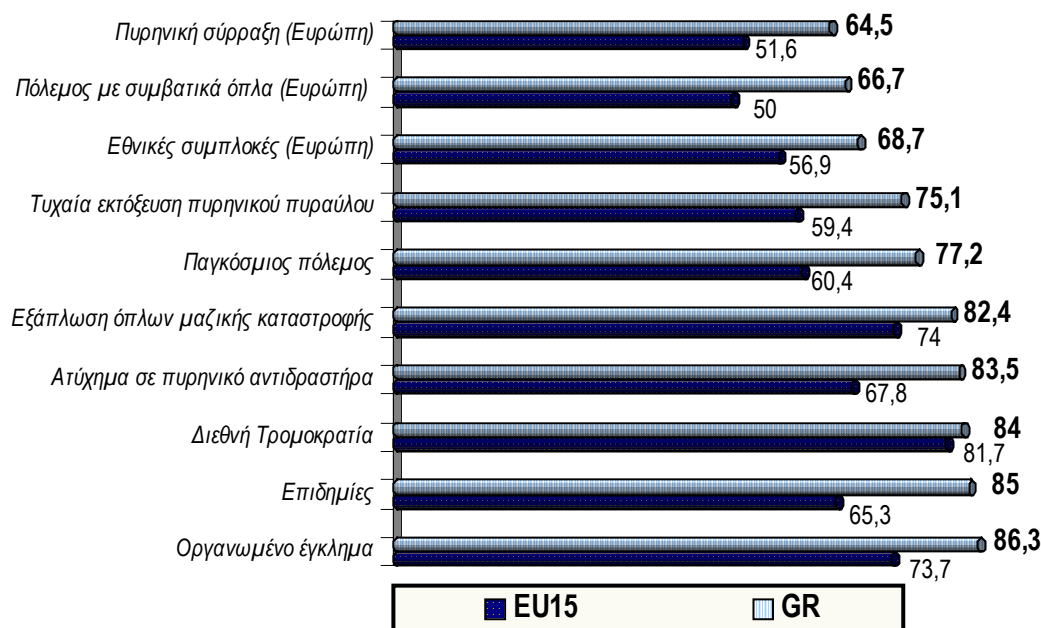
Ταυτόχρονα, προβληματισμό εκφράζουν οι Έλληνες για την οικονομική κατάσταση της χώρας, σε ποσοστό 34% των ερωτηθέντων. Εντονότερος είναι ο προβληματισμός των Ολλανδών (40%) και των Γερμανών (37%) για την οικονομική κατάσταση της χώρας τους.

Αξιοσημείωτη είναι επίσης η σκεπτικιστική τοποθέτηση των Ελλήνων για θέματα που αφορούν το σύστημα υγείας και πρόνοιας, όπως και την άνοδο των τιμών / πληθωρισμός. Και στους δυο αυτούς τομείς η Ελληνική κοινή γνώμη διαπιστώνει προβλήματα, σε ποσοστό 18% των συμμετεχόντων στην έρευνα. Το εκπαιδευτικό σύστημα καταγράφεται προβληματικό στην αντίληψη μερίδας 10% της Ελληνικής κοινής γνώμης, ενώ η ίδια ένδειξη καταγράφεται από ποσοστό 8% αναφορικά με τις συντάξεις. Κυρίως μεταξύ των Ευρωπαϊκών τοποθετήσεων στο σύνολό των 15, και λιγότερο μεταξύ των Ελλήνων, αναδεικνύεται το πρόβλημα της εγκληματικότητας. Τα ποσοστά καταγράφονται 29% και 24% αντίστοιχα.

Ερ. Εδώ υπάρχει μια λίστα γεγονότων που ορισμένοι άνθρωποι λένε ότι φοβούνται. Για κάθε ένα από αυτά, θα ήθελα να μου πείτε εάν εσείς προσωπικά το φοβάστε ή όχι;

Τοποθετούμενοι σε μια σειρά υποθέσεων/γεγονότων που ενέχουν (υπαρκτό ή πιθανό) φόβο ή ανησυχία, οι Έλληνες εκφράζουν, σε όλες, αισθητά εντονότερες αντιδράσεις σε σχέση με το σύνολο των Ευρωπαίων πολιτών (EU15). Κυρίως σε ότι αφορά θέματα ασφάλειας, απειλής της ειρήνης, δημόσιας υγείας, οι Έλληνες εμφανίζονται ιδιαίτερα ευαισθητοποιημένοι, όπως και ανήσυχοι.

Γεγονότα που προκαλούν φόβο στους Έλληνες



Το ενδεχόμενο ενός παγκοσμίου πολέμου φαίνεται να συνιστά φόβο για τους περισσότερους Έλληνες (ποσοστό 77% των ερωτηθέντων, 68% σε αντίστοιχη τοποθέτηση του EB 57.1), ενώ 2 στους 10 Έλληνες δεν νιώθουν ότι υφίσταται τέτοια απειλή (23%). Τα ποσοστά του Ευρωπαϊκού μέσου όρου διαμορφώνονται σε 60% και 40% αντίστοιχα (έναντι 51% και 46% σε αντίστοιχες τοποθετήσεις του EB 57.1). Οι Έλληνες, οι Πορτογάλοι (76%), οι Ισπανοί (74%) και οι κάτοικοι του δυτικού τομέα της Γερμανίας (70%) μεταξύ των Ευρωπαίων (EU15), εκφράζουν εντονότερα το φόβο ενός παγκοσμίου πολέμου.

Η απειλή πυρηνικής σύρραξης στην Ευρώπη συνιστά, επίσης, για τους Έλληνες σημαντικό λόγο ανησυχίας και φόβου. Μετά τους Πορτογάλους (73%), τους κατοίκους του δυτικού τομέα της Γερμανίας (65%), οι Ισπανοί και οι Έλληνες φοβούνται, σε ποσοστό 65%, το ενδεχόμενο μιας πυρηνικής σύρραξης στην Ευρώπη. Ποσοστό 35% των Ελλήνων δεν συμμερίζεται το φόβο αυτό. Ο μέσος Ευρωπαίος πολίτης εκφράζει φόβους σχετικά, αλλά σε μικρότερη κλίμακα (52%) απ' ό,τι ο μέσος Έλληνας.

Ο φόβος ενός πολέμου με συμβατικά όπλα (μη πυρηνικά, χημικά ή βιολογικά) στην Ευρώπη, φαίνεται να συνιστά φόβο για την απόλυτη πλειοψηφία των ερωτηθέντων Ελλήνων (ποσοστό 67%), ενώ αντίθετη άποψη φαίνεται να έχουν 3 στους 10 Έλληνες (ποσοστό 33%). Για τον μέσο Ευρωπαίο πολίτη διαφαίνεται μια αξιοσημείωτη ανησυχία (50%), η οποία ωστόσο μετριάζεται από το γεγονός ότι 1 στους 2 Ευρωπαίους πολίτες φαίνεται να έχει διαφορετική άποψη.

Μια τυχαία εκτόξευση πυρηνικού πυραύλου φαίνεται να ανησυχεί 7 στους 10 Έλληνες (75%), όπως και 6 στους 10 Ευρωπαίους (EU15: 59%). Περισσότερο σοβαρή, και πραγματική ίσως, είναι η ανησυχία για 8 στους 10 Έλληνες (84%), όπως και για 6 στους 10 Ευρωπαίους (68%), ενός ατυχήματος σε πυρηνικό αντιδραστήρα. Οι Έλληνες διατυπώνουν πιο έντονα απ' όλους τους άλλους Ευρωπαίους την ανησυχία αυτή, αναλογιζόμενοι προφανώς τη πιθανότητα ατυχήματος στη γείτονα χώρα Βουλγαρία.

Η εξάπλωση των πυρηνικών, χημικών ή βιολογικών όπλων μαζικής καταστροφής αποτελεί φόβο για το 82% των ερωτηθέντων Ελλήνων, όπως και για το 74% των ερωτηθέντων Ευρωπαίων πολιτών (EU15). Επιπλέον, οι Έλληνες (69%), όπως και οι Ισπανοί (68%), με πρώτους τους Πορτογάλους (73%), φαίνεται να φοβούνται περισσότερο από τους υπόλοιπους Ευρωπαίους το ενδεχόμενο εθνικών συμπλοκών στην Ευρώπη. Αντίστοιχα, ο Ευρωπαϊκός μέσος όρος κυμαίνεται σε χαμηλότερα (57%), ωστόσο αξιοσημείωτα επίπεδα.

Η διεθνής τρομοκρατία, όπως και το οργανωμένο έγκλημα φαίνεται να είναι η πλέον σοβαρή, επαρκή ανησυχία όλων των ερωτηθέντων Ευρωπαίων πολιτών, κυρίως των Ελλήνων. Πλέον των 8 στους 10 Έλληνες διατυπώνουν φόβους σχετικά με τα δύο προαναφερόμενα φαινόμενα (ποσοστά 84% και 86% αντίστοιχα). Για τους Ευρωπαίους στο σύνολό τους (EU15), η τρομοκρατία συνιστά απειλή σε ποσοστό 82%, ενώ το οργανωμένο έγκλημα σε ποσοστό 74%. Οι Ιταλοί (91%), οι Γάλλοι (87%), οι Ισπανοί (84%), οι Έλληνες (84%) και οι Πορτογάλοι (82%) φαίνεται να αποτελούν τους Ευρωπαίους πολίτες με τους ισχυρότερους φόβους για την τρομοκρατία.

Ο φόβος των επιδημιών διατυπώνεται, επίσης ως ένα πολύ σοβαρό ζήτημα, καθώς ποσοστό 85% των ερωτηθέντων Ελλήνων φαίνεται να ανησυχεί σχετικά. Οι Έλληνες εμφανίζουν το υψηλότερο ποσοστό ανησυχίας συγκριτικά με τους υπόλοιπους Ευρωπαίους πολίτες, με τους Πορτογάλους να ακολουθούν με ποσοστό 80%. Λιγότερο ανησυχητικό καταγράφεται το ζήτημα για τον μέσο Ευρωπαίο, καθώς συγκεντρώνει το 65% της επιλογής των Ευρωπαίων πολιτών που συμμετείχαν στην έρευνα (EU15).

Ερ: Ποιες από τις παρακάτω πηγές χρησιμοποιείτε κυρίως για να ενημερωθείτε σχετικά με τη σημερινή διεθνή κατάσταση;

Όπως προκύπτει από τα ποσοτικά στοιχεία του πίνακα που ακολουθεί, η τηλεόραση συνιστά το κυριότερο μέσο ενημέρωσης των Ελλήνων για τα διεθνή θέματα, με τις καθημερινές εφημερίδες να αποτελούν τη δεύτερη σημαντική πηγή πληροφόρησης, όπως και οι τηλεοπτικές συζητήσεις πολιτικών.

Παρατηρώντας συγκριτικά τα στοιχεία του ακόλουθου πίνακα, διαπιστώνουμε ότι οι εφημερίδες και το ραδιόφωνο συνιστούν σημαντική πηγή πληροφόρησης για τον μέσο Ευρωπαίο πολίτη, πολύ περισσότερο από ότι για το μέσο Έλληνα. Η τηλεόραση βρίσκεται στην κορυφή των προτιμήσεων όλων σχεδόν των Ευρωπαίων πολιτών. Η διαρκής, ωστόσο, ειδησεογραφική ενημέρωση μέσω της τηλεόρασης δεν φαίνεται να είναι στις προτιμήσεις του Έλληνα, εν αντιθέσει με το μέσο Ευρωπαίο.

ΠΗΓΕΣ ΕΝΗΜΕΡΩΣΗΣ ΤΩΝ ΕΛΛΗΝΩΝ	GR	EU15
Ειδήσεις στην Ελληνική τηλεόραση	86	82
Εφημερίδες και περιοδικά στην Ελλάδα	30	59
Τηλεοπτικές συζητήσεις με πολιτικούς	30	25
Τηλεοπτικές συζητήσεις με ειδικούς	24	22
Συζητήσεις με φίλους, συναδέλφους, συγγενείς	20	24
Ραδιοφωνικούς σταθμούς στην Ελλάδα	16	40
Τηλεοπτικά κανάλια που εκπέμπουν συνέχεια ειδήσεις	6	20
Internet (Διαδίκτυο)	6	12
Ειδήσεις στην τηλεόραση άλλων χωρών	5	11
Εφημερίδες και περιοδικά από άλλες χώρες	2	5
Ραδιοφωνικούς σταθμούς σε άλλες χώρες	1	3

- Σημαντικό ποσοστό της Ελληνικής κοινής γνώμης (20%) καταφεύγει στις συζητήσεις με πρόσωπα του οικείου περιβάλλοντος (συγγενείς, φίλοι, συνάδελφοι) προκειμένου να συγκεντρώσει πληροφόρηση για διεθνή θέματα. Το ίδιο φαίνεται να πράττει ποσοστό 24% της Ευρωπαϊκής κοινής γνώμης (EU15).
- Το διαδίκτυο εμφανίζεται με χαμηλά ποσοστά στη χρήση των πηγών πληροφόρησης για διεθνή θέματα, καθώς αξιοποιείται μόνο από το 6% των ερωτηθέντων Ελλήνων, ενώ εξαιρετικά χαμηλή παρουσιάζεται και η αναζήτηση ενημέρωσης σε μέσα άλλων χωρών.

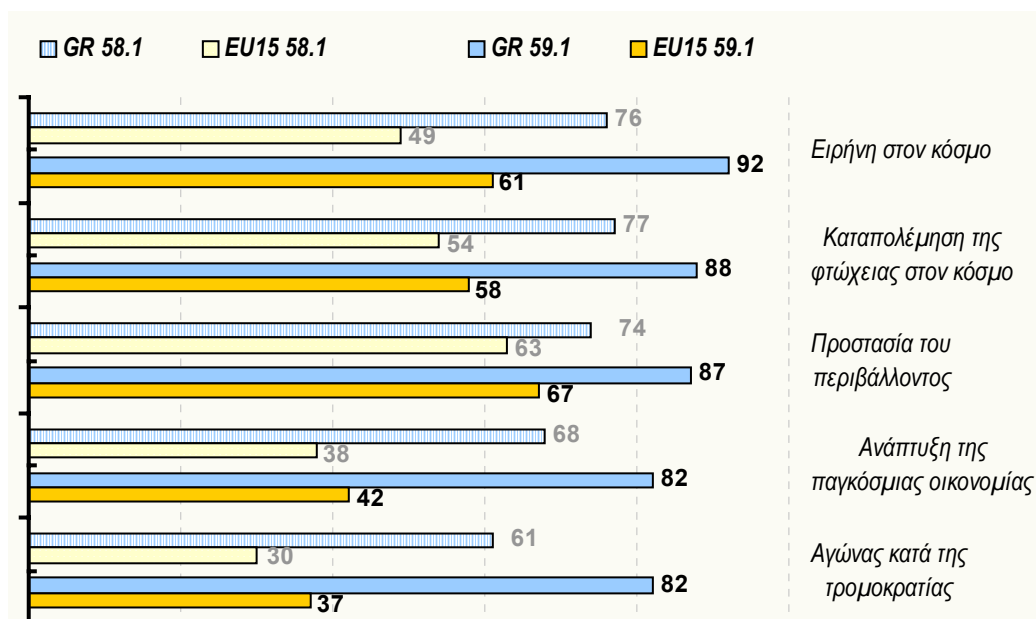
Ερ: Κατά τη γνώμη σας, θα λέγατε ότι οι Η.Π.Α. παίζουν κυρίως ένα ρόλο θετικό, ένα ρόλο αρνητικό ή ούτε θετικό ούτε αρνητικό σε ότι αφορά ...:

Έντονη αρνητική στάση, της πλειοψηφίας της ελληνικής κοινής γνώμης, απέναντι στο διεθνή ρόλο των Η.Π.Α. και ειδικά σε θέματα ειρήνης, καταπολέμησης της τρομοκρατίας, παγκόσμιας οικονομικής ανάπτυξης, καταπολέμησης της φτώχειας, προστασίας του περιβάλλοντος, προκύπτει από τα αποτελέσματα της σχετικής έρευνας.

Συγκεκριμένα:

- 9 στους 10 Έλληνες, ποσοστό 92%, το υψηλότερο μεταξύ των Ευρωπαίων πολιτών (EU15: 61%), πιστεύουν ότι ο ρόλος των ΗΠΑ στην παγκόσμια ειρήνη είναι αρνητικός. Μόλις το 4% κρίνει ότι οι Η.Π.Α. συμβάλλουν θετικά, ποσοστό κατά πολύ διαφοροποιημένο από το μέσο ευρωπαϊκό όρο (EU15: 24%). Ούτε θετικός ούτε αρνητικός, είναι ο ρόλος των ΗΠΑ για το 4% των Ελλήνων.
- Σχετικά με το ρόλο των Η.Π.Α. στον αγώνα κατά της τρομοκρατίας 8 στους 10 Έλληνες (80%), πιστεύουν ότι οι Η.Π.Α. διαδραματίζουν αρνητικό ρόλο. Το ποσοστό είναι το υψηλότερο και μάλιστα υπερδιπλάσιο του μέσου ευρωπαϊκού όρου (EU15: 35%). Ποσοστό 10% των ερωτηθέντων Ελλήνων βρίσκει θετικό τον ρόλο των Η.Π.Α., ενώ ούτε θετικός ούτε αρνητικός κρίνεται από το 8% των ερωτηθέντων.
- Σχετικά με τη συμβολή των Η.Π.Α. στην παγκόσμια οικονομική ανάπτυξη 8 στους 10 Έλληνες (82%) κρίνουν ότι οι Η.Π.Α. συμβάλλουν αρνητικά, ποσοστό κατά πολύ υψηλότερο του μέσου ευρωπαϊκού όρου (EU15: 37%). Το θετικό ρόλο των Η.Π.Α. στην παγκόσμια οικονομία αναγνωρίζει το 10% των ερωτηθέντων Ελλήνων, ενώ ουδέτερα τοποθετείται ποσοστό 8% του δείγματος.
- Σημαντική είναι η διαφοροποίηση της ελληνικής κοινής γνώμης (88%) σε σχέση με τον μέσο ευρωπαϊκό όρο (EU15: 58%), ως προς τον αρνητικό ρόλο των Η.Π.Α. στην καταπολέμηση της φτώχειας διεθνώς. Μόνο το 5% του ελληνικού δείγματος βρίσκει θετικό τον ρόλο των Η.Π.Α., ενώ ουδέτερα τοποθετείται το 7% των ερωτηθέντων.
- Απόκλιση απόψεων των Ελλήνων με αυτές των Ευρωπαίων πολιτών (στο σύνολο των 15 μελών), παρατηρείται στην ερώτηση για τον ρόλο των Η.Π.Α. στην προστασία του περιβάλλοντος. Ως αρνητικός εκλαμβάνεται ο ρόλος των Η.Π.Α. για το 87% των ερωτηθέντων Ελλήνων (EU15: 67%), θετικός για το 6% (EU15: 15%), ούτε αρνητικός - ούτε θετικός για το 7% (EU15: 18%).

Ποσοστά των Ελλήνων που απάντησαν ότι οι Η.Π.Α. παίζουν κυρίως ένα ρόλο αρνητικό σε ότι αφορά...



Ερ. 27 / 59.1

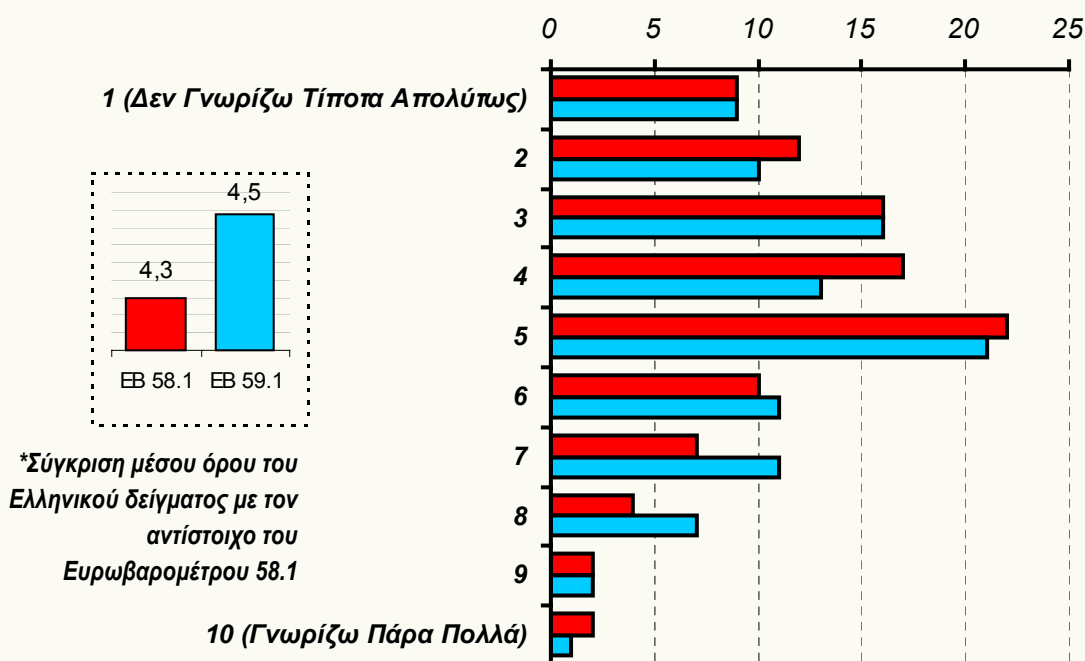
2. ΕΛΛΗΝΙΚΕΣ ΘΕΣΕΙΣ ΚΑΙ ΑΝΤΙΛΗΨΕΙΣ ΓΙΑ ΤΗΝ ΕΥΡΩΠΑΪΚΗ ΕΝΩΣΗ

Γνώση της Ευρωπαϊκής Ένωσης

Ερ. Με βάση τη δεκαδική κλίμακα (1-10), πείτε μου πόσα αισθάνεστε ότι γνωρίζετε γύρω από την Ευρωπαϊκή Ένωση, τις πολιτικές της, τους θεσμούς της.

Η αίσθηση γνώσης που διατυπώνει η Ελληνική κοινή γνώμη αναφορικά με την Ευρωπαϊκή Ένωση χαρακτηρίζεται επιεικώς ικανοποιητική, καθώς τοποθετείται σε ένα μέσο επίπεδο της βαθμονομικής δεκαδικής κλίμακας (από 1 έως 10, με ανοδική φορά). Έτσι, στην πέμπτη βαθμίδα της δεκαδικής κλίμακας τοποθετεί το επίπεδο γνώσης της πλειοψηφικά η Ελληνική κοινή γνώμη (20%), με το αντίστοιχο Ευρωπαϊκό μέσο όρο να διαμορφώνεται σε ποσοστό 18%. Στο γράφημα που ακολουθεί, επιδιώκεται η σύγκριση των αποτελεσμάτων της προηγούμενης έρευνας (ΕΒ 58.1) με την παρούσα. Η αυτοαξιολόγηση της ευρωγνώσης από τους Έλληνες, αναδεικνύει σχετικό έλλειμα αυτοπεποίθησης, ενώ είναι προφανές ότι οι ερωτηθέντες, δεν αισθάνονται ότι γνωρίζουν πολλά γύρω από την Ευρωπαϊκή Ένωση, τις πολιτικές και τους θεσμούς της. Χαρακτηριστικό είναι ότι 16% της Ελληνικής κοινής γνώμης τοποθετεί τη γνώση του στην τρίτη βαθμίδα της κλίμακας. Ελαφρώς βελτιωμένη γνώση, έναντι των άλλων Ευρωπαίων, φαίνονται να έχουν οι Αυστριακοί και οι πολίτες τους Λουξεμβούργου.

Στη βάση δεκαδικής κλίμακας, παρουσιάζεται η αίσθηση των Ελλήνων για τη γνώση τους αναφορικά με την Ε.Ε., τις πολιτικές της και τους θεσμούς της



Ερ. 7 / 59.1

Ερ: Τείνετε να συμφωνείτε ή τείνετε να διαφωνείτε με τη φράση: "Γενικά, καταλαβαίνω πώς λειτουργεί η Ευρωπαϊκή Ένωση"

Γενικά θετική είναι η εικόνα για την αντίληψη των Ελλήνων αναφορικά με τη λειτουργία της Ευρωπαϊκής Ένωσης. Ποσοστό 45% των ερωτηθέντων Ελλήνων δηλώνει ότι σε γενικές γραμμές καταλαβαίνει πως αυτή λειτουργεί. Αρνητική αίσθηση εκφράζει υψηλό επίσης ποσοστό (46%), των συμμετεχόντων στην έρευνα, Ελλήνων. Οι Ευρωπαίοι πολίτες, στο σύνολο των 15, εκφράζουν μια περισσότερο απαισιόδοξη αίσθηση, καθώς ποσοστό 47% (ΕU15) τείνει να μην καταλαβαίνει πως λειτουργεί η Ε.Ε, έναντι 40% εκείνων που φέρονται να καταλαβαίνουν.

Πηγές πληροφοριών για την Ε.Ε.: Ελληνικές προτιμήσεις

Ερ: Γενικά, με ποιο τρόπο θα προτιμούσατε να συγκεντρώνετε πληροφορίες σχετικά με την Ε.Ε;

Η τηλεόραση θεωρείται από τους Έλληνες ως η πλέον επιθυμητή πηγή για τη λήψη πληροφόρησης αναφορικά με θέματα που σχετίζονται με την Ευρωπαϊκή Ένωση. Ποσοστό 72% της Ελληνικής κοινής γνώμης εκφράζει την προτίμηση για χρήση της τηλεόρασης ως βασικού μέσου για τη λήψη της σχετικής πληροφόρησης. Το αντίστοιχο ποσοστό του κοινοτικού μέσου όρου διαμορφώνεται στο 58%.

Στο ίδιο ερώτημα, οι καθημερινές εφημερίδες συγκεντρώνουν την προτίμηση του 24% της Ελληνικής κοινής γνώμης με τον αντίστοιχο Ευρωπαϊκό μέσο όρο να διαμορφώνεται στο 35%. Το ραδιόφωνο συγκεντρώνει τις προτιμήσεις του 18% των ερωτηθέντων, ενώ η αντίστοιχη τιμή σε Ευρωπαϊκή κλίμακα είναι 23%.

Όπως προκύπτει από τις απαντήσεις των ερωτηθέντων, 14 στους 100 Έλληνες θα επιθυμούσαν να συγκεντρώνουν πληροφορίες για την Ευρωπαϊκή Ένωση μέσα από ένα φυλλάδιο ή μια λεπτομερέστερη μπροσούρα. Παράλληλα 15 στους 100 Έλληνες θα επιθυμούσαν να έχουν στη διάθεσή τους ένα βιβλίο το οποίο θα έδινε μια πλήρη περιγραφή της Ευρωπαϊκής Ένωσης.

Τα περιοδικά, οι βιντεοταινίες, τα CD Rom και οι αφίσες δε φαίνεται να τυγχάνουν της ιδιαίτερης προτίμησης των Ελλήνων καθώς συγκεντρώνουν χαμηλά ποσοστά επιλογών (7%, 3%, 2% και 1% αντίστοιχα). Έκπληξη προκαλεί το γεγονός ότι διατυπώνεται επιθυμία από ένα αξιοσημείωτο ποσοστό Ελλήνων (11%) για λήψη Ευρωπαϊκής πληροφόρησης μέσω του διαδικτύου.

Τέλος, επισημαίνεται ότι σε μια αυθόρμητη τοποθέτηση ένα σχετικά υψηλό ποσοστό των Ελλήνων (12%), όπως και των Βέλγων (13%) και των Αυστριακών (12%), φέρεται να μην επιθυμεί πληροφόρηση σχετική για την Ευρωπαϊκή Ένωση.

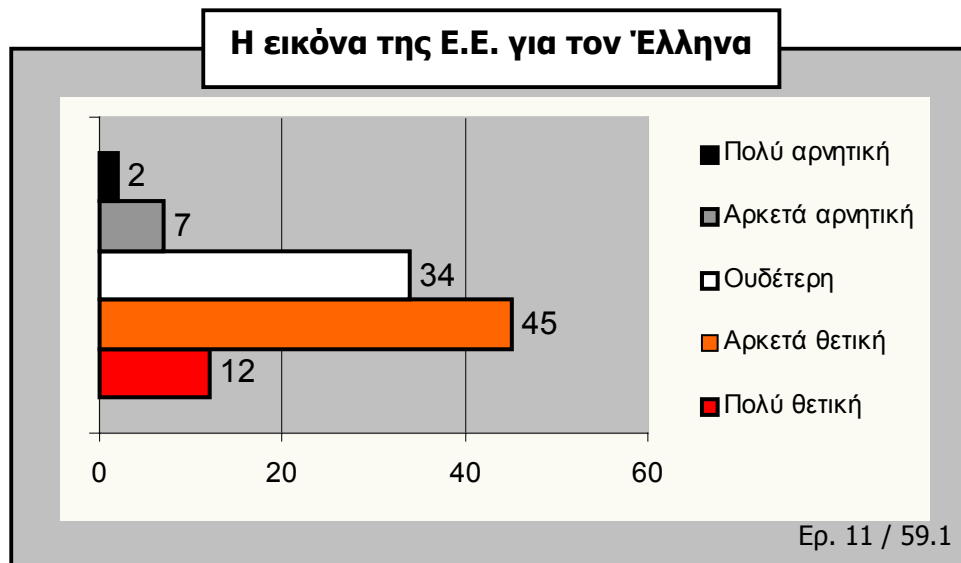
Προσεγγίζοντας την Ελληνική αίσθηση για την Ε.Ε.

Ερ: Γενικά, η Ευρωπαϊκή Ένωση έχει για εσάς μία πολύ θετική, αρκετά θετική, ουδέτερη, αρκετά αρνητική ή πολύ αρνητική εικόνα;

Θετική εικόνα έχει τουλάχιστον 1 στους 2 Έλληνες για την Ευρωπαϊκή Ένωση, όπως φαίνεται και από την ακόλουθη σχηματική απεικόνιση. Την ίδια εικόνα φέρεται να έχει 1 στους 2 Ευρωπαίους πολίτες (ΕU15).

❖ Το 12% των Ελλήνων ερωτηθέντων εκφράζεται κατηγορηματικά υπέρ μιας θετικής εικόνας για την Ευρωπαϊκή Ένωση.

- ❖ Το 45% της Ελληνικής κοινής γνώμης θεωρεί ότι η Ευρωπαϊκή Ένωση προβάλλει μια αρκετά θετική εικόνα.
- ❖ Το 34% των Ελλήνων, εκφράζεται ουδέτερα για την εικόνα της Ευρωπαϊκής Ένωσης.
- ❖ Το 7% των Ελλήνων, όπως και το 12% των ερωτηθέντων Ευρωπαίων πολιτών, προσλαμβάνει μια αρκετά αρνητική εικόνα της Ευρωπαϊκής Ένωσης.
- ❖ Τέλος, μόνο το 2% της Ελληνικής κοινής γνώμης έχει μια πολύ αρνητική εικόνα της Ευρωπαϊκής Ένωσης. Αξιοσημείωτο είναι δε ότι 13 στους 100 πολίτες του Ηνωμένου Βασιλείου φέρονται να έχουν μια πολύ αρνητική εικόνα για την Ε.Ε.

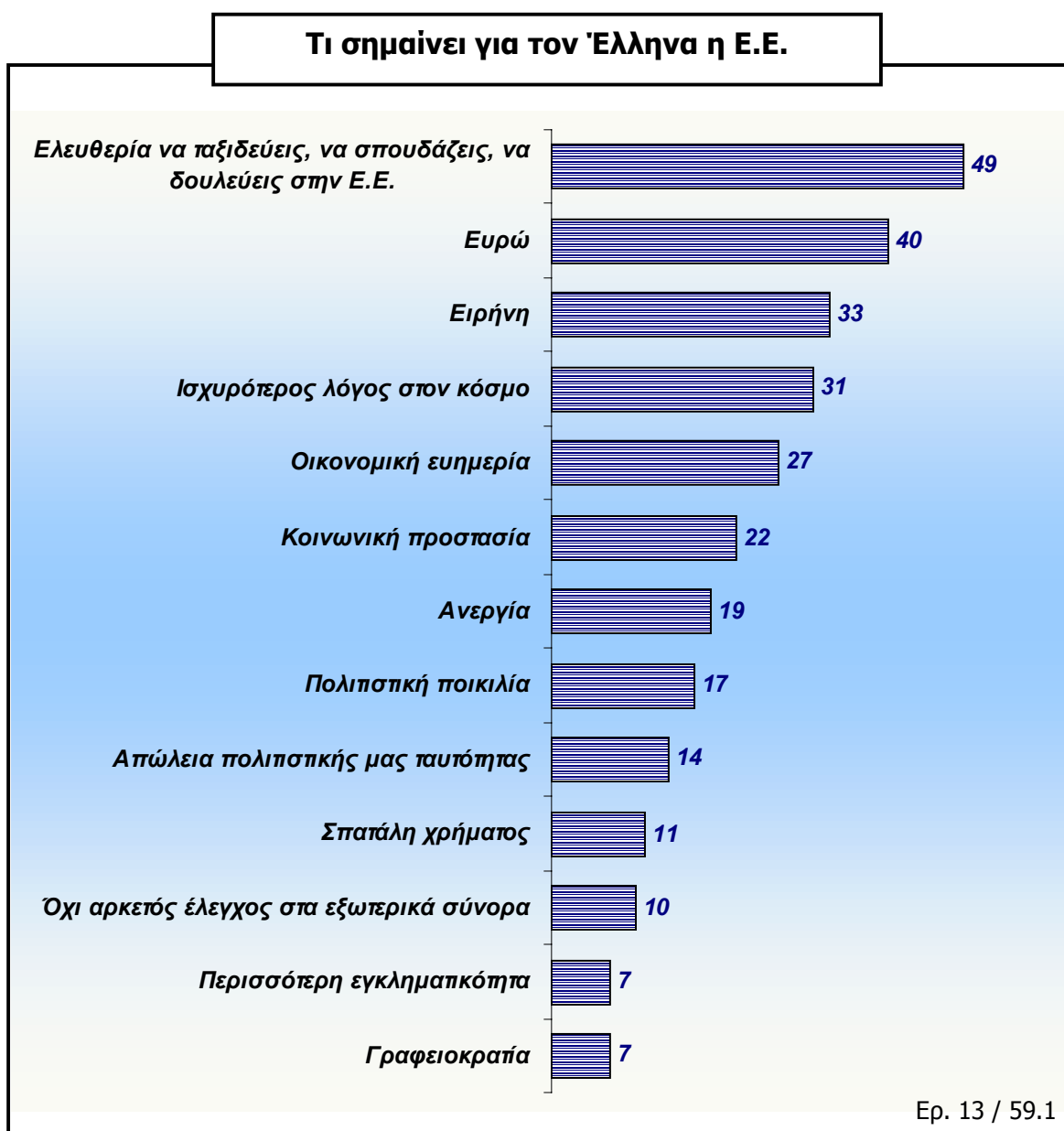


Ερ: Τι σημαίνει για εσάς προσωπικά η Ευρωπαϊκή Ένωση;

Σε μια σημασιολογική ερμηνεία της Ευρωπαϊκής Ένωσης, οι Έλληνες φαίνονται να διακρίνουν, στην πλειοψηφία τους, τις θετικές πτυχές της Ε.Ε., χωρίς να παραλείπουν την επισήμανση εκείνων που θεωρούν (σύμφωνα με τη γνώμη τους) ως αρνητικές συνέπειες

- ✓ Η Ευρωπαϊκή Ένωση ερμηνεύεται ως διασφάλιση της ειρήνης από μερίδα Ελλήνων που αντιστοιχεί σε ποσοστό 33% της Ελληνικής κοινής γνώμης. Ο αντίστοιχος Ευρωπαϊκός μέσος όρος διαμορφώνεται στο 29%.
- ✓ Με την οικονομική ευημερία φαίνεται να ταυτίζει το 1/3 σχεδόν των Ελλήνων την Ευρωπαϊκή Ένωση (ποσοστό 27%).
- ✓ Παράλληλα, 2 στους 10 Έλληνες, συνειρμικά, ταυτίζουν την Ε.Ε. με την κοινωνική προστασία. Αυτή την άποψη έχει ποσοστό 22% των Ελλήνων, όπως και ποσοστό 12% (ΕU15) των Ευρωπαίων πολιτών στο σύνολό τους.
- ✓ Για 1 στους 2 Έλληνες, όπως και για 1 στους 2 Ευρωπαίους πολίτες, η Ευρωπαϊκή Ένωση σημαίνει την ελευθερία να ταξιδεύεις, να σπουδάζεις και να δουλεύεις οπουδήποτε στα 15 κράτη-μέλη.
- ✓ Πολιτιστική πολυμορφία σημαίνει για ποσοστό 17% της Ελληνικής κοινής γνώμης η Ε.Ε., όπως και για ποσοστό 26% της συνολικής Ευρωπαϊκής (ΕU15).
- ✓ Ισχυρότερο λόγο στον κόσμο συνιστά η Ευρωπαϊκή Ένωση για ποσοστό 31% της Ελληνικής κοινής γνώμης.

- ✓ Το Ευρώ, επίσης, σημαίνει την Ευρωπαϊκή Ένωση για ποσοστό 40% της Ελληνικής κοινής γνώμης, όπως και για ποσοστό 43% της αντίστοιχης Ευρωπαϊκής (EU15).
- ✓ Σχεδόν 1 στους 5 Έλληνες (19%) αποδίδει την Ε.Ε. με την έννοια της ανεργίας, ενώ το 10% την ταυτίζει με την απώλεια ελέγχου στα εξωτερικά σύνορα (Ευρωπαϊκός μέσος όρος: 20,2%).
- ✓ Γραφειοκρατία θεωρεί την Ευρωπαϊκή Ένωση το 7% της Ελληνικής κοινής γνώμης, ενώ την ίδια άποψη εκφράζει ποσοστό 18% της συνολικής Ευρωπαϊκής (EU15).
- ✓ Σπατάλη χρήματος σημαίνει η Ε.Ε. για το 11% των Ελλήνων, ενώ την ίδια σημασία της αποδίδει 1 στους 5 Ευρωπαίους (EU15: 19%).
- ✓ Απώλεια της πολιτισμικής ταυτότητας σημαίνει η Ευρωπαϊκή Ένωση για ποσοστό 14% της Ελληνικής κοινής γνώμης,
- ✓ Η Ευρωπαϊκή Ένωση ταυτίζεται με την αύξηση της εγκληματικότητας από το 7% των Ελλήνων, με την αντίστοιχη Ευρωπαϊκή (EU15) τοποθέτηση να είναι 14%.



Ερ: Τείνετε να συμφωνείτε ή τείνετε να διαφωνείτε με καθεμία από τις παρακάτω φράσεις;

■ *Οι αποφάσεις που λαμβάνει η Ευρωπαϊκή Ένωση είναι γενικά σωστές*

Στη συγκεκριμένη παράθεση, η πλειοψηφία των Ελλήνων (43%) διαφωνεί, θεωρώντας ότι οι αποφάσεις που λαμβάνει η Ε.Ε. γενικά λανθάνουν. Το ποσοστό των Ελλήνων που τείνει να πιστεύει ότι οι αποφάσεις της Ε.Ε. είναι γενικά σωστές διαμορφώνεται στα επίπεδα του 36%. Οι Ευρωπαίοι πολίτες (στο σύνολο των 15) τοποθετούνται περισσότερο θετικά, καθώς 4 στους 10 τείνουν να συμφωνούν για την ορθότητα των αποφάσεων της Ε.Ε. Ωστόσο, σχεδόν 3 στους 10 Ευρωπαίους πολίτες (27%) δυσκολεύονται να τοποθετηθούν στο ερώτημα.

■ *Οι μικρές χώρες μπορούν να προστατέψουν τα ενδιαφέροντά τους αποτελεσματικά μέσα στην Ευρωπαϊκή Ένωση*

Η πλειοψηφία των Ελλήνων (47%) τείνει να συμφωνεί με την άποψη αυτή, ενώ αντιθέτως η πλειοψηφία των Ευρωπαίων (38%), στο σύνολο των 15, τείνει να διαφωνεί. Υψηλά ποσοστά αναποφάσιστων εμφανίζονται, τόσο μεταξύ των Ελλήνων όσο και μεταξύ των Ευρωπαίων στο σύνολό τους (16% και 27% αντίστοιχα).

■ *Ο τρόπος με τον οποίο λειτουργεί η Ευρωπαϊκή Ένωση είναι πολύ περίπλοκος*

Ισχυρή πλειοψηφία των Ελλήνων (68%), όπως και των Ευρωπαίων στο σύνολό τους (EU15: 65%) τείνει να συμφωνεί με αυτή την άποψη. Ωστόσο, σε αξιοσημείωτα ποσοστά, Έλληνες (22%) και Ευρωπαίοι (17%) εμφανίζονται αναποφάσιστοι, αποφεύγοντας να τοποθετηθούν.

3. ΑΠΟ ΤΗ ΘΕΣΗ ΕΝΟΣ ΚΡΑΤΟΥΣ ΜΕΛΟΥΣ ΤΗΣ Ε.Ε.

Η Ελληνική θέση για τη συμμετοχή στην Ε.Ε.

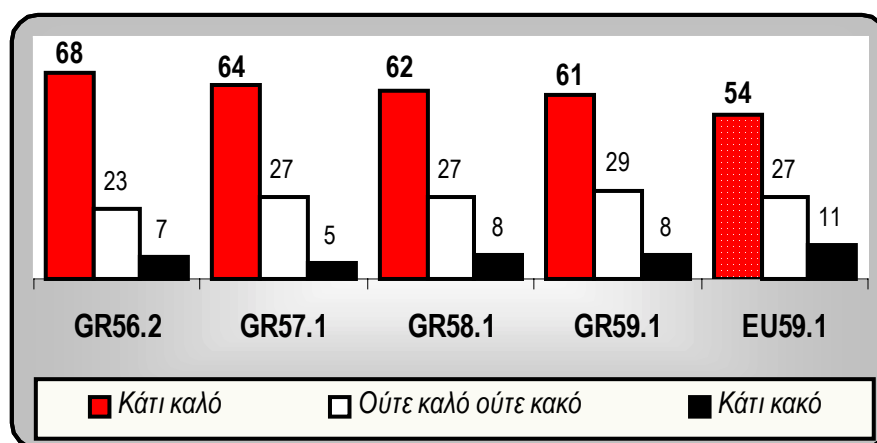
Ερ: Σε γενικές γραμμές, νομίζετε ότι η συμμετοχή της Ελλάδας στην Ευρωπαϊκή Ένωση είναι;

Η πλειοψηφία της ελληνικής κοινής γνώμης (61%), θεωρεί ότι η συμμετοχή της Ελλάδας στην Ευρωπαϊκή Ένωση συνιστά θετική πράξη. Θετική γνώμη φέρονται να έχουν για τη συμμετοχή της χώρας τους και οι υπόλοιποι ερωτηθέντες από τα 15 κράτη-μέλη της Ε.Ε. (EU15: 54%). Μικρό μόνο ποσοστό (8%) διακρίνει κάτι κακό, ποσοστό το οποίο είναι χαμηλότερο από το αντίστοιχο των 15 κρατών μελών (EU15:11%). Τέλος, το 29% της Ελληνικής κοινής γνώμης τοποθετείται ουδέτερα ('ούτε καλό ούτε κακό').

Σε σχέση με τα αποτελέσματα προηγούμενων ερευνών (ευρωβαρόμετρο 58.1, 57.1 και 56.2), παρατηρείται μικρή μείωση του ποσοστού των Ελλήνων πολιτών, που πιστεύουν ότι η συμμετοχή της χώρας στην ΕΕ είναι κάτι καλό, από 2 έως και 7 ποσοστιαίες μονάδες.

Η άποψη των Ελλήνων για τη συμμετοχή της Ελλάδας στην Ευρωπαϊκή Ένωση

*Σύγκριση ποσοστών ελληνικού δείγματος με τα αντίστοιχα αποτελέσματα των Ευρωβαρομέτρων 56.2, 57.1 και 58.1



Ερ. 9 / 59.1

*Το ποσοστό ΔΕΝ ΓΝΩΡΙΖΩ παραλείπεται

Πλεονεκτήματα και μειονεκτήματα

Ερ: Συνολικά, θα λέγατε ότι η Ελλάδα έχει ωφεληθεί ή όχι από το να είναι μέλος της Ε.Ε.;

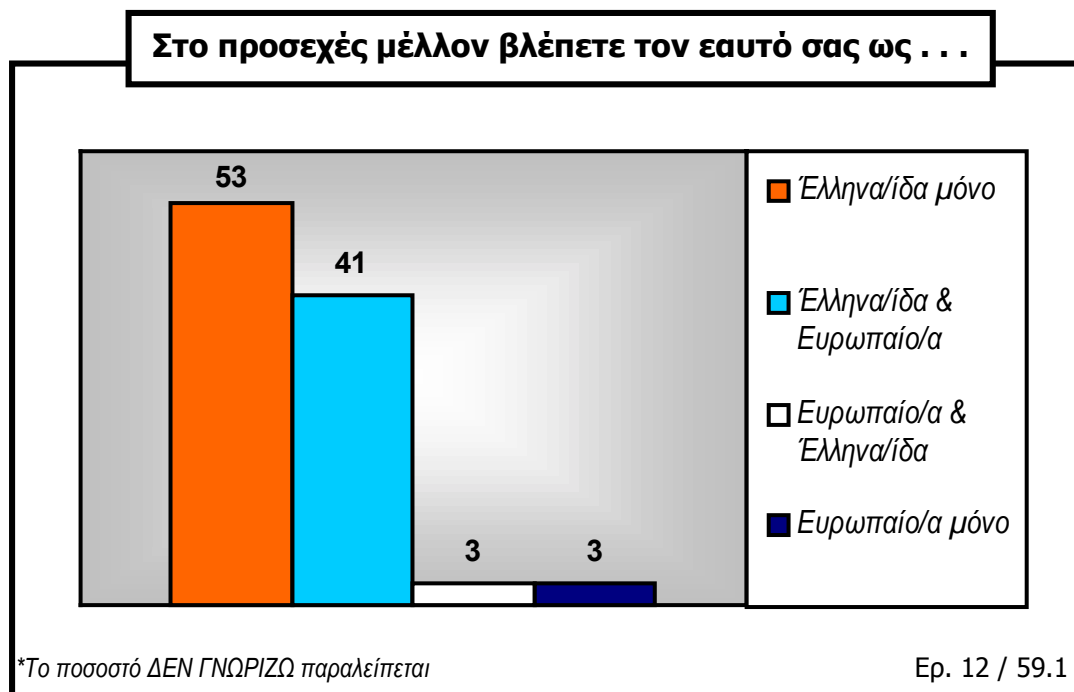
Ποσοστό 74% των ερωτηθέντων Ελλήνων θεωρεί ότι η Ελλάδα έχει ωφεληθεί από τη συμμετοχή της στην Ευρωπαϊκή Ένωση, με τον Ευρωπαϊκό μέσο όρο να διαμορφώνεται στα επίπεδα του 50%. Αρνητική άποψη στο θέμα φαίνεται να έχει το 19% της Ελληνικής κοινής γνώμης, ενώ ο αντίστοιχος Ευρωπαϊκός μέσος όρος είναι 29%. Επισημαίνεται ότι πρώτοι οι Ιρλανδοί (77%), με τους Έλληνες και τους πολίτες του Λουξεμβούργου (74%) να ακολουθούν, εμφανίζονται να είναι από τους πλέον ευχαριστημένους Ευρωπαίους πολίτες αναφορικά με τη συμμετοχή της χώρας τους στην Ευρωπαϊκή Ένωση.

Ερ: Στο προσεχές μέλλον βλέπετε τον εαυτό σας ως . . .

Η αίσθηση της ταυτότητας ή της συνείδησης των Ελλήνων πολιτών, σε μια πρόβλεψη στο άμεσο μέλλον, φαίνεται να παραμένει Ελληνική για ποσοστό 53% της Ελληνικής κοινής γνώμης, ενώ ποσοστό 41% εκτιμά ότι θα έχει διαμορφώσει μια διπλή ταυτότητα-συνείδηση, η οποία θα είναι κυρίως Ελληνική και δευτερογενώς Ευρωπαϊκή. Ισχυρή αίσθηση πρόβλεψης για μια διπλή ταυτότητα, πρωτίστως εθνική και δευτερογενώς Ευρωπαϊκή, διατυπώνουν οι Ιταλοί, σε ποσοστό 59%. Ελάχιστοι είναι οι Έλληνες (3%) που πιστεύουν ότι στο άμεσο μέλλον θα διαμορφώσουν μια ταυτότητα-συνείδηση πρωτίστως Ευρωπαϊκή και δευτερογενώς Ελληνική. Τέλος, πολύ μικρός είναι και ο αριθμός των Ελλήνων (3%) που διαβλέπει μια αμιγώς Ευρωπαϊκή ταυτότητα.

Στα ίδια περίπου επίπεδα με τις Ελληνικές τοποθετήσεις, φαίνονται να κινούνται οι τοποθετήσεις των πολιτών των άλλων Ευρωπαϊκών κρατών-μελών, διαμορφώνοντας μια κοινή πρόβλεψη για το μέλλον της εθνικής και Ευρωπαϊκής συνείδησης-ταυτότητας των πολιτών των διαφόρων κρατών-μελών.

Αναλυτικότερα, ποσοστό 40% των πολιτών της Ευρωπαϊκής Ένωσης εκτιμά ότι στο άμεσο μέλλον δεν πρόκειται να διαφοροποιηθεί η εθνική του συνείδηση ή ταυτότητα. Αντίστοιχα, 4 στους 10 Ευρωπαίους πολίτες (44%), θεωρούν ότι θα ενσωματώσουν, δευτερευόντως, Ευρωπαϊκή ταυτότητα-συνείδηση. Ελαφρώς πιο αισιόδοξος από τον μέσο Έλληνα, ο μέσος Ευρωπαίος πολίτης (σε ποσοστό 8%) θεωρεί ότι στο άμεσο μέλλον θα αισθάνεται πρωτίστως Ευρωπαίος και δευτερογενώς εθνικός. Τέλος, μόλις 4 στους 100 πολίτες της Ευρωπαϊκής Ένωσης προβλέπουν ότι στο άμεσο μέλλον θα αισθάνονται αμιγώς Ευρωπαίοι.



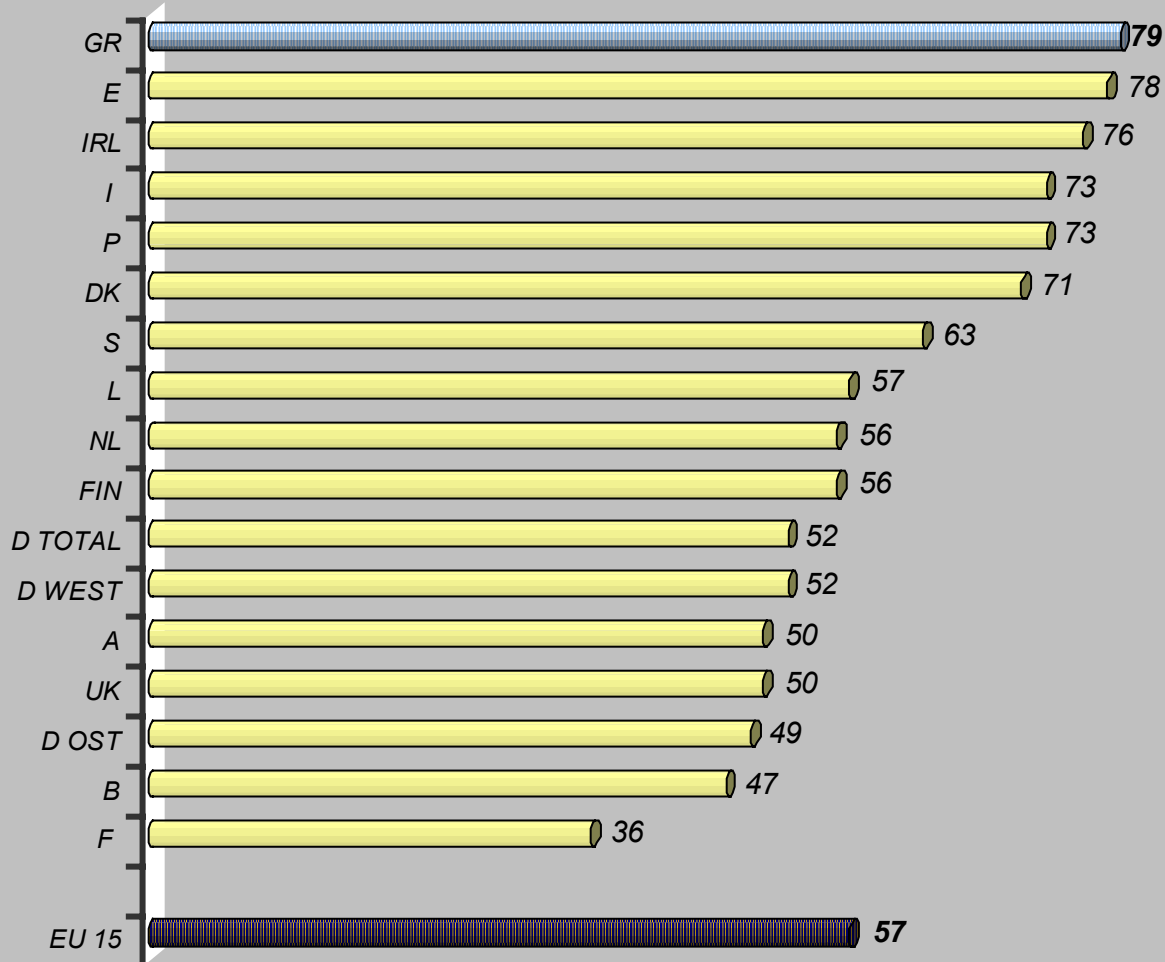
4. Η ΤΟΠΟΘΕΤΗΣΗ ΕΝΟΣ ΚΡΑΤΟΥΣ ΜΕΛΟΥΣ ΑΠΕΝΑΝΤΙ ΣΤΗ ΔΙΕΥΡΥΝΣΗ

Υποστηρίζουν οι Έλληνες τη Διεύρυνση

Ερ: Είστε υπέρ ή κατά της Διεύρυνσης της Ευρωπαϊκής Ένωσης με την ένταξη νέων χωρών;

Σε μια γενική τοποθέτηση αναφορικά με τη διεύρυνση (ένταξη νέων μελών) της Ε.Ε., οι Έλληνες εκφράζονται κατηγορηματικά υπέρ (79%) της διεύρυνσης. Το ποσοστό αυτό εμφανίζεται ως το υψηλότερο μεταξύ του ευρωπαϊκού δείγματος, ενώ ακολουθούν οι Ισπανοί με ποσοστό 78%. Ο αντίστοιχος Ευρωπαϊκός μέσος όρος, εκφράζεται σε ποσοστό 57% της κοινής γνώμης των 15 κρατών-μελών.

Είστε υπέρ της διεύρυνσης της Ε.Ε. με την ένταξη νέων χωρών;



Ποια από τις παρακάτω 3 επιλογές προτιμάτε για το άμεσο μέλλον της Ευρωπαϊκής Ένωσης;

- *Η Ευρωπαϊκή Ένωση θα πρέπει να διευρυνθεί περιλαμβάνοντας όλες τις χώρες που επιθυμούν να ενταχθούν.*

Τη θέση αυτή φαίνεται να υιοθετεί ένας στους τρεις Έλληνες. Η αντίστοιχη Ευρωπαϊκή τοποθέτηση διαμορφώνεται στο 24%.

- *Η Ευρωπαϊκή Ένωση θα πρέπει να διευρυνθεί περιλαμβάνοντας ορισμένες μόνο από τις χώρες που επιθυμούν να ενταχθούν.*

Αναφορικά με τη διεύρυνση της Ευρωπαϊκής Ένωσης στο άμεσο μέλλον και την ενσωμάτωση των υποψηφίων χωρών που έχουν εκφράσει σχετική επιθυμία, οι Έλληνες τοποθετούνται κριτικά, διατυπώνοντας –στην πλειοψηφία τους (57% - EB58.1: 61%)- ως **προτιμότερη επιλογή τη διεύρυνση της Ε.Ε., με τη συμμετοχή ορισμένων μόνο από τις χώρες που επιθυμούν να ενταχθούν.** Προτίμηση στη συγκεκριμένη επιλογή εκφράζει και η πλειοψηφία όλων των Ευρωπαίων (EU15: 40%).

- *Η Ευρωπαϊκή Ένωση δεν θα πρέπει να διευρυνθεί περιλαμβάνοντας οποιαδήποτε άλλη χώρα.*

Την κατηγορηματικά αρνητική αυτή θέση αυτή φαίνεται να υιοθετεί χαμηλό ποσοστό (6%) της Ελληνικής κοινής γνώμης. Ισχυρή, ωστόσο, εμφανίζεται η αρνητική τάση που αντιπροσωπεύει την Ευρωπαϊκή κοινή γνώμη (EU15: 21%).

Ερ: Σκεπτόμενοι τη διεύρυνση της Ευρωπαϊκής Ένωσης με την ένταξη νέων ευρωπαϊκών χωρών, τείνετε να συμφωνείτε ή τείνετε να διαφωνείτε με κάθε μία από τις ακόλουθες προτάσεις...;

Από τις τοποθετήσεις, **είναι έκδηλη η προτίμηση των Ελλήνων για μια διευρυμένη Ευρώπη, όπως και η θετική στάση τους έναντι της διεύρυνσης.** Η παρατήρηση τεκμηριώνεται επαρκώς, όπως θα φανεί παρακάτω, καθώς οι Έλληνες προσβλέπουν σε συγκεκριμένα οφέλη, όπως η διασφάλιση της ειρήνης και η ενίσχυση της ασφάλειας στην Ευρώπη, η ενδυνάμωση της Ε.Ε. στη διεθνή κοινότητα και η περαιτέρω ενίσχυση του πολιτιστικού πλούτου της Ε.Ε.

- *Όσο περισσότερες χώρες είναι μέλη της Ευρωπαϊκής Ένωσης, τόσο περισσότερο η ειρήνη και η ασφάλεια θα είναι εξασφαλισμένες στην Ευρώπη.*

Ποσοστό 78% της Ελληνικής κοινής γνώμης θεωρεί ότι η διεύρυνση της Ε.Ε. με τη συμμετοχή νέων χωρών θα ενισχύσει την ασφάλεια και θα οδηγήσει στη διασφάλιση της ειρήνης στην Ευρώπη. Κοινή φαίνεται να είναι η πεποίθηση αυτή για το 53% των ερωτηθέντων Ευρωπαίων πολιτών. Διαφωνία σχετικά εκφράζει το 13% της Ελληνικής κοινής γνώμης όπως και το 31% της Ευρωπαϊκής. **Επισημαίνεται ότι οι Έλληνες περισσότερο από όλους τους άλλους Ευρωπαίους πολίτες συνδέουν τη διεύρυνση της Ε.Ε. με ζητήματα ασφάλειας και ειρήνης.**

- *Όσο περισσότερες χώρες υπάρχουν στην Ευρωπαϊκή Ένωση, τόσο πιο σημαντική θα είναι παγκοσμίως.*

Ενίσχυση της ισχύος της Ε.Ε. διεθνώς προβλέπουν ότι θα επιφέρει η διεύρυνση 8 στους 10 Έλληνες (81%) και σχεδόν 7 στους 10 Ευρωπαίους πολίτες (EU15: 66%). Το ποσοστό των Ελλήνων πολιτών είναι το υψηλότερο μεταξύ των Ευρωπαίων.

- *Με περισσότερα κράτη μέλη, η Ευρώπη θα είναι πολιτιστικά πλουσιότερη.*

Πολιτιστικά πλουσιότερη θεωρούν οι Έλληνες, σε ποσοστό 77%, ότι θα καταστεί η Ε.Ε., συνεπεία της διεύρυνσης. Ο αντίστοιχος ευρωπαϊκός μέσος όρος είναι 64%.

- *Η διεύρυνση δεν θα κοστίσει περισσότερο στα ήδη υπάρχοντα κράτη μέλη όπως η Ελλάδα*

Σχεδόν 4 στους 10 Έλληνες (37%), θεωρούν ότι η διεύρυνση δεν θα επιβαρύνει περισσότερο τα υφιστάμενα κράτη-μέλη, και κυρίως κράτη όπως η Ελλάδα. Ο μέσος Ευρωπαίος πολίτης φέρει την ίδια άποψη σε ποσοστό 26%. Ωστόσο η πλειοψηφία των Ελλήνων (ποσοστό 40%) φαίνεται να διαφωνεί σχετικά, μειωμένη κατά 3% σε σχέση με την προηγούμενη έρευνα (EB58.1: 43%), ενώ 2 στους 10 Έλληνες δηλώνουν ότι αδυνατούν να προβούν σε εκτιμήσεις.

- *Η Ευρωπαϊκή Ένωση θα πρέπει να αναπροσαρμόσει τον τρόπο που λειτουργούν οι θεσμοί της πριν καλωσορίσει νέα μέλη.*

Αναπροσαρμογή του τρόπου λειτουργίας των ευρωπαϊκών θεσμών πριν την υποδοχή νέων μελών κρίνουν ως απαραίτητη, 6 στους 10 ερωτηθέντες Έλληνες (62%). Άποψη δεν εκφέρει το 24% των Ελλήνων.

- *Η Ευρωπαϊκή Ένωση θα πρέπει να βοηθήσει οικονομικά τα μελλοντικά κράτη-μέλη, ακόμα και πριν από την ένταξή τους.*

Η πλειοψηφία των Ελλήνων (54%) θεωρεί ότι η Ευρωπαϊκή Ένωση θα πρέπει να ενισχύσει οικονομικά τα μελλοντικά κράτη-μέλη, ακόμα και πριν από την ένταξή τους. Αντίθετη άποψη εκφράζει ποσοστό 32% της Ελληνικής κοινής γνώμης.

Ωστόσο οι Έλληνες εκτιμούν ότι θα υπάρξουν και αρνητικές επιπτώσεις από την ένταξη νέων χωρών στην Ε.Ε.

- *Όσο περισσότερες χώρες υπάρχουν, τόσο μεγαλύτερη ανεργία θα υπάρχει στην Ελλάδα.*

Ποσοστό 52% εκτιμά ότι η προοδευτική αύξηση των μελών της Ε.Ε. θα οδηγήσει αντίστοιχα σε προοδευτική αύξηση της ανεργίας στην Ελλάδα. Αντίθετη, άποψη φαίνεται να έχει το 31% (EB58.1: 37%).

- *Με περισσότερα κράτη-μέλη, θα είναι δυσκολότερο να παρθούν αποφάσεις σε Ευρωπαϊκό επίπεδο.*

Ποσοστό 58% (EB58.1: 50%) της Ελληνικής κοινής γνώμης πιστεύει ότι η διεύρυνση θα προκαλέσει δυσχέρειες στη λήψη αποφάσεων σε Ευρωπαϊκό επίπεδο, με τους διαφωνούντες με αυτή την υπόθεση να συγκεντρώνουν ποσοστό 25%. Ο μέσος Ευρωπαίος πολίτης εμφανίζεται αισθητά πιο απαισιόδοξος, καθώς με ποσοστό 65% προβλέπει δυσχέρεια στη δυνατότητα λήψης αποφάσεων σε μια διευρυμένη Ευρώπη.

- *Όταν ενταχθούν καινούργιες χώρες, η Ελλάδα θα λαμβάνει λιγότερη οικονομική βοήθεια από την Ευρωπαϊκή Ένωση.*

Για απώλεια κοινοτικών ενισχύσεων, μετά την ένταξη νέων μελών, ανησυχεί το 57% των ερωτηθέντων Ελλήνων, όπως και το 52% των Ευρωπαίων πολιτών (EU15). Αντίθετη άποψη φαίνεται να έχει ποσοστό 25% των Ελλήνων, ενώ ποσοστό 18% αποφεύγει να τοποθετηθεί.

- *Μετά τη διεύρυνση της Ευρωπαϊκής Ένωσης, με νέες χώρες, η Ελλάδα θα γίνει λιγότερο σημαντική στην Ευρώπη.*

Για την ισχύ της Ελλάδας σε μια διευρυμένη Ευρώπη φαίνεται να ανησυχεί το 36% των Ελλήνων, ενώ η πλειοψηφία (47%), δε φαίνεται να ανησυχεί σχετικά. Επισημαίνεται ωστόσο ότι ποσοστό 17% αποφεύγει να τοποθετηθεί.

Συνοψίζοντας τα παραπάνω, παρατηρούμε ότι η Ελληνική κοινή γνώμη τάσσεται υπέρ της διεύρυνσης, ωστόσο διχάζεται ως προς την εκτίμηση των αρνητικών και θετικών συνεπειών από τη διεύρυνση της Ε.Ε., ενώ μια σημαντική μερίδα των Ελλήνων -ποσοστό που κυμαίνεται από 8% έως 24%- δηλώνει αδυναμία να κάνει σχετικές προβλέψεις ή εκτιμήσεις.

Ερ: Ποιες από τις παρακάτω χώρες που θα σας διαβάσω έχετε ακουστά;

Όπως εξάγεται από την έρευνα, σχεδόν στο σύνολό τους, **οι Έλληνες ερωτηθέντες γνωρίζουν την ύπαρξη των χωρών που θεωρούνται ως υποψήφιες προς ένταξη ή που επιθυμούν να ενταχθούν στην Ευρωπαϊκή Ένωση.** Τόσο οι υποψήφιες χώρες της Κεντρικής και Ανατολικής Ευρώπης (Πολωνία 99%, Δημοκρατία Τσεχίας 93%, Σλοβακία 95%, Ουγγαρία 99%, Σλοβενία 94%, Ρουμανία 99%, Βουλγαρία 100%), όσο και οι Μεσογειακές χώρες (Κύπρος 100% Τουρκία 100%, Μάλτα 96%), εμφανίζονται να είναι γνωστές στους Έλληνες ερωτηθέντες. Ακόμα και για τις πλέον απομακρυσμένες, νεοσύστατες δημοκρατίες της Βαλτικής (Λιθουανία 92%, Λετονία 92%, Εσθονία 90%), οι Έλληνες φέρονται, στη συντριπτική τους πλειοψηφία, να έχουν ακούσει σχετικά με την ύπαρξη των χωρών αυτών.

Όπως συνάγεται από τις απαντήσεις των ερωτηθέντων, όλοι σχεδόν (+90%) οι Έλληνες εμφανίζονται να έχουν λάβει *κάποιου είδους* πληροφόρηση (χωρίς να εξειδικεύεται ο τύπος) αναφορικά με τις επιμέρους παραπάνω χώρες, γεγονός το οποίο είναι ενθαρρυντικό, τουλάχιστον όσον αφορά την επίγνωση της νέας πολιτικής γεωγραφίας της διευρυνόμενης Ευρωπαϊκής Ένωσης.

Ερ: Και ποιες από αυτές τις χώρες έχετε επισκεφτεί ή έχετε σχέσεις οποιουδήποτε είδους;

Ωστόσο, ελάχιστοι Έλληνες φαίνεται να έχουν επισκεφτεί ή να έχουν κάποιοι είδους σχέσεις με τις υποψήφιες προς ένταξη χώρες και τις χώρες που έχουν εκφράσει την επιθυμία να ενταχθούν στην Ευρωπαϊκή Ένωση, καθώς ποσοστό 68% των ερωτηθέντων δηλώνει ότι δεν έχει επισκεφθεί ή δεν έχει σχέσεις με καμία από αυτές. Προκύπτει, βέβαια, πως ένα ικανοποιητικό ποσοστό των ερωτηθέντων Ελλήνων έχει επισκεφθεί τις εγγύτερες προς την Ελλάδα και τις συνορεύουσες με αυτή χώρες, χωρίς αυτό να συσχετίζεται άμεσα με τη γνώση-ενημέρωση των Ελλήνων αναφορικά με την ένταξη των χωρών αυτών στην Ευρωπαϊκή Ένωση. Όπως εξάγεται από τις απαντήσεις των ερωτηθέντων, το 15% των ερωτηθέντων Ελλήνων έχει επισκεφθεί τη Βουλγαρία, η οποία εμφανίζει και το υψηλότερο ποσοστό μεταξύ των ερωτηθέντων Ελλήνων. Ακολουθεί η Τουρκία και η Κύπρος, τις οποίες φαίνεται να έχουν επισκεφθεί 13 στους 100 ερωτηθέντες Έλληνες. Τέλος, ελάχιστοι Έλληνες δηλώνουν ότι έχουν επισκεφθεί τις υπόλοιπες υποψήφιες -περισσότερο απομακρυσμένες- χώρες, πέραν της Ουγγαρίας (7%), της Ρουμανίας (6%), της Δημοκρατίας της Τσεχίας (4%) και την Πολωνία (3%).

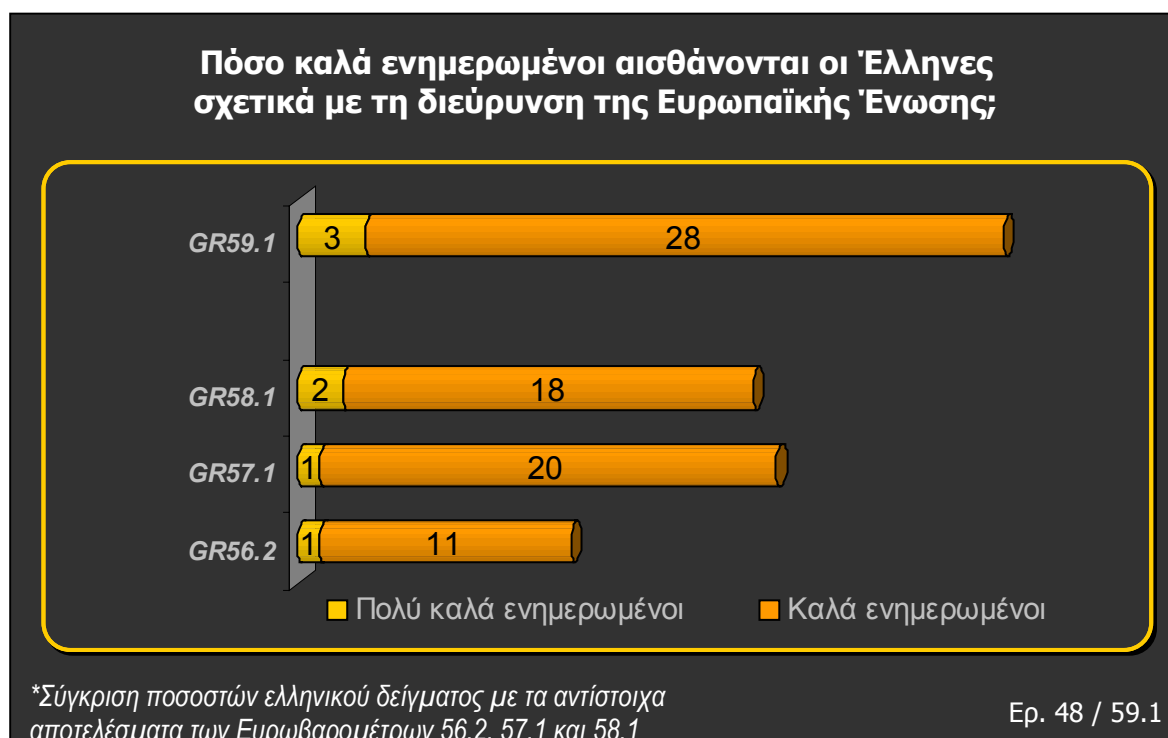
Τόσο η ειδική ενημέρωση, όσο και οι σχέσεις των Ελλήνων με τις παραπάνω χώρες, εύλογα διατηρούνται σε χαμηλά επίπεδα, καθώς δεν υφίστανται ειδικές σχέσεις (οικογενειακές, επαγγελματικές, άλλες) των Ελλήνων πολιτών με τις χώρες αυτές.

Η πληροφόρηση των Ελλήνων για τη Διεύρυνση

Ερ: Πόσο καλά ενημερωμένος αισθάνεστε σχετικά με τη διεύρυνση, δηλαδή με την ένταξη νέων χωρών στην Ευρωπαϊκή Ένωση;

Εξετάζοντας την αίσθηση ενημέρωσης των Ελλήνων σχετικά με τη διεύρυνση της Ευρωπαϊκής Ένωσης, διαπιστώνονται επίπεδα που τοποθετούνται μεταξύ μετριοπάθειας και αμφιβολίας, και τα οποία αποκαλύπτουν την έλλειψη συγκροτημένης πληροφόρησης, τη σύγχυση και ενδεχομένως την άγνοια της πλειοψηφίας της Ελληνικής κοινής γνώμης. Είναι ιδιαίτερα αποκαλυπτικό το γεγονός ότι μόλις τρεις στους εκατό (3%) Έλληνες αισθάνονται πολύ καλά ενημερωμένοι σχετικά με το ζήτημα της διεύρυνσης. Χωρίς να είναι ιδιαίτερα χαμηλό, ποσοστό 28% (ΕΒ58.1: 18%) των ερωτηθέντων θεωρεί ότι είναι αρκετά ενημερωμένο σχετικά με το θέμα. Αξιοσημείωτο είναι, βέβαια, ότι 1 στους 2 Έλληνες (49%) εκφράζει επιφυλάξεις έως και αμφιβολία - «όχι και τόσο καλά ενημερωμένος» - ως προς τη γνώση του και αίσθηση ενημέρωσης, αναφορικά με τη διεύρυνση. Τέλος, ποσοστό 20% (ΕΒ58.1: 31%) εκφράζει απόλυτη άγνοια, δηλώνοντας ότι δεν αισθάνεται καθόλου καλά ενημερωμένο σχετικά με το θέμα.

Στο γράφημα που ακολουθεί απεικονίζονται συγκριτικά στοιχεία των αποτελεσμάτων της παρούσης έρευνας με προηγούμενες (Ευρωβαρόμετρο 58.1, 57.1 και 56.2), αναφορικά με την έκταση της αίσθησης ενημέρωσης των Ελλήνων για τη συντελούμενη διεύρυνση.



Ερ: Τείνετε να συμφωνείτε ή τείνετε να διαφωνείτε με καθεμία από τις παρακάτω φράσεις;

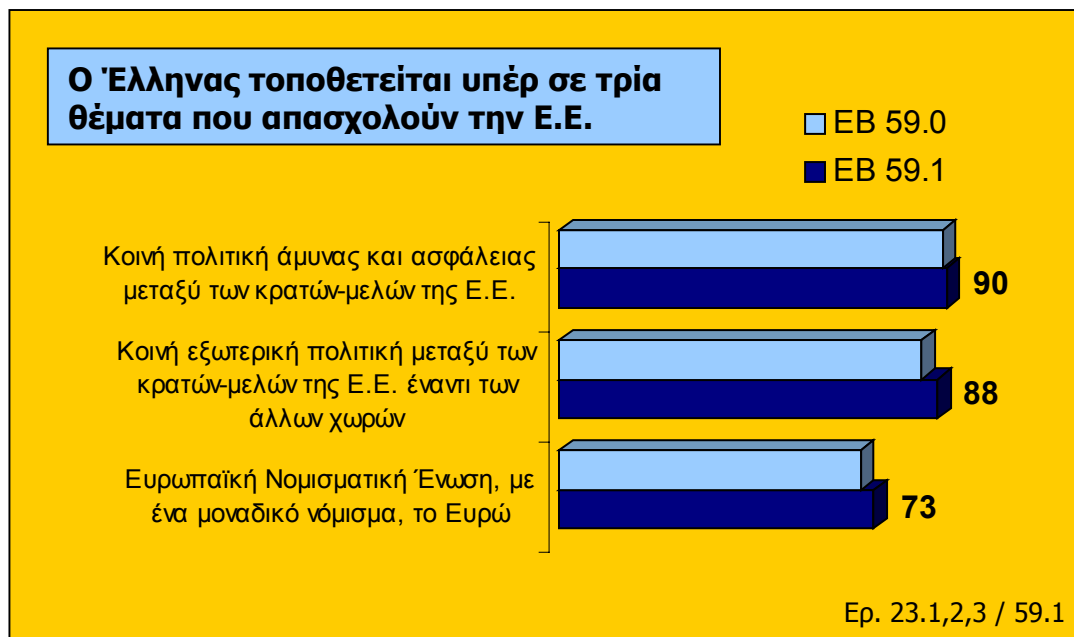
- Η Ευρωπαϊκή Ένωση θα λειτουργήσει καλά μετά την διεύρυνση.

Συγκρατημένα αισιόδοξοι εμφανίζονται οι Έλληνες για την αποτελεσματικότητα της λειτουργίας της Ε.Ε. μετά τη διεύρυνση. Σε ποσοστό 44% η Ελληνική κοινή γνώμη πιστεύει ότι η Ε.Ε. θα λειτουργήσει καλά μετά τη διεύρυνση. Αντίθετα σκεπτικισμός και ενδεχόμενα απαισιοδοξία φαίνεται να επικρατεί στην Ευρωπαϊκή κοινή γνώμη, καθώς μόνο 27 στους 100 Ευρωπαίους πολίτες διατυπώνουν θετικές προβλέψεις. Αξίζει δε να σημειωθεί, ότι ιδιαίτερα υψηλά ποσοστά της Ελληνικής (35%) και της Ευρωπαϊκής κοινής γνώμης (40%) δηλώνουν αδυναμία τοποθέτησης και έκφρασης γνώμης.

- Μετά τη διεύρυνση, θα υπάρχει περισσότερη γραφειοκρατία στην Ευρωπαϊκή Ένωση.

Μεταξύ των Ελλήνων, 55 στους 100 τείνουν να πιστεύουν στην επαλήθευση της παραπάνω υπόθεσης, ενώ 1 στους 3 Έλληνες (29%), όπως και 1 στους 3 Ευρωπαίους (ΕΥ15: 30%) δυσκολεύεται να κάνει προβλέψεις και αποφεύγει να τοποθετηθεί.

5. ΚΟΙΝΕΣ ΠΟΛΙΤΙΚΕΣ ΤΗΣ Ε.Ε. ΣΕ ΖΩΤΙΚΟΥΣ ΤΟΜΕΙΣ



Υποστήριξη στη Νομισματική Ένωση και το ευρώ

Ερ: Είστε υπέρ ή κατά μιας Ευρωπαϊκής Νομισματικής Ένωσης, με ένα μοναδικό νόμισμα, το Ευρώ;

Η πλειοψηφία της ελληνικής κοινής γνώμης (73%) τάσσεται υπέρ μίας Ευρωπαϊκής Νομισματικής Ένωσης, με ένα μοναδικό νόμισμα, ενώ ποσοστό 27% των ερωτηθέντων τάσσεται κατά. Σε σχέση με προηγούμενη έρευνα (Ευρωβαρόμετρο 57.1: 16%) παρατηρείται μία σημαντική αύξηση της τάξης του 10% του ποσοστού που τάσσεται κατά, ενώ αδιαφοροποιήτα είναι τα αποτελέσματα σε σχέση με εκείνα της έρευνας EB58.1. Οι Έλληνες εξακολουθούν να συγκαταλέγονται μεταξύ των πλέον ένθερμων υποστηρικτών της Ευρωπαϊκής Νομισματικής Ένωσης, καθώς τοποθετούνται θετικά υπέρ αυτής με ποσοστά υψηλότερα του Ευρωπαϊκού μέσου όρου (EB59.1-EU15: 66%).

Σημειώνεται ότι, μεταξύ των μελών της ζώνης του ευρώ (EMU12) το 75% της κοινής γνώμης των χωρών αυτών τοποθετείται υπέρ αυτής, ενώ μεταξύ των μη μετεχόντων χωρών μόνο το 28% της κοινής γνώμης αυτών τάσσεται υπέρ της Νομισματικής Ένωσης και του ενιαίου νομίσματος.

Υποστήριξη στην Κοινή Εξωτερική Πολιτική

Ερ: Είστε υπέρ ή κατά μιας κοινής εξωτερικής πολιτικής μεταξύ των κρατών-μελών της Ευρωπαϊκής Ένωσης έναντι των άλλων χωρών;

Η πλειοψηφία της Ελληνικής κοινής γνώμης φαίνεται να ενθαρρύνει, σε ποσοστό 88% την ανάπτυξη μιας κοινής εξωτερικής πολιτικής των κρατών-μελών της Ε.Ε. έναντι άλλων χωρών, ενώ αντίθετο σε αυτή την επιδίωξη είναι το 12% των ερωτηθέντων. Τα ποσοστά της Ευρωπαϊκής κοινής γνώμης εκφράζονται σε 78% και 21% αντίστοιχα. Το ποσοστό των Ελλήνων που τάσσονται υπέρ μίας κοινής εξωτερικής πολιτικής, είναι το δεύτερο υψηλότερο του Ευρωπαϊκού δείγματος, με πρώτους τους

ιταλούς (90%). Ακολουθούν οι πολίτες του Λουξεμβούργου (87%) και οι Γερμανοί (86%). Ιδιαίτερη αντίθεση στην επιδίωξη μιας κοινής εξωτερικής πολιτικής των κρατών-μελών της Ε.Ε. εκφράζουν οι Βρετανοί, σε 39%, ενώ 1 στους 4 Βρετανούς (24%) εμφανίζεται αναποφάσιστος.

Υποστήριξη στην Κοινή Πολιτική Άμυνας και Ασφάλειας

Ερ: Είστε υπέρ ή κατά μιας κοινής πολιτικής άμυνας και ασφάλειας μεταξύ των κρατών-μελών της Ευρωπαϊκής Ένωσης;

Υπέρ μιας κοινής πολιτικής άμυνας και ασφάλειας στην Ευρωπαϊκή Ένωση τάσσονται 8 στους 10 Έλληνες (84%). Κοινή άποψη φαίνεται να έχουν 7 στους 10 Ευρωπαίους πολίτες (EU15: 73%). Αντίθετο σε μια τέτοια πολιτική φέρεται να είναι το 9% της Ελληνικής κοινής γνώμης, όπως και το 15% της συνολικής Ευρωπαϊκής (EU15).

Περαιτέρω τοποθετήσεις για τις κοινές πολιτικές

Ερ: Η Ευρωπαϊκή Ένωση έχει ήδη μια Κοινή Πολιτική Ασφάλειας και Εξωτερικών Υποθέσεων και μια Ευρωπαϊκή Πολιτική Ασφάλειας και Άμυνας. Υπάρχει τώρα ένα θέμα σχετικά με το πόσο πολύ θα πρέπει αυτά να αναπτυχθούν. Τείνετε να συμφωνείτε ή τείνετε να διαφωνείτε για κάθε μία από τις ακόλουθες φράσεις;

Όπως προκύπτει από τα ποσοτικά στοιχεία του παρακάτω πίνακα, **οι Έλληνες τάσσονται αναφανδόν υπέρ μιας σειράς ενεργειών που θα ενισχύσουν την πολιτική οντότητα και την πολιτική αυτοτέλεια της Ευρωπαϊκής Ένωσης, και που θα επιτρέψουν σε αυτή να αποκτήσει ενεργητικό ρόλο στις διεθνείς σχέσεις.**

ΠΟΣΟ ΣΥΜΦΩΝΕΙ Ο ΕΛΛΗΝΑΣ ΜΕ ΤΙΣ ΑΚΟΛΟΥΘΕΣ ΘΕΣΕΙΣ...	GR	EU15
Η Ε.Ε. θα πρέπει να εγγυάται τα Ανθρώπινα Δικαιώματα για κάθε κράτος-μέλος, ακόμη κι αν αυτό είναι αντίθετο με τις επιθυμίες κάποιων άλλων μελών-κρατών	96	91
Η Ε.Ε. θα πρέπει να εργαστεί για την εγγύηση των Ανθρωπίνων Δικαιωμάτων σε όλο τον κόσμο, ακόμη κι αν αυτό έρχεται σε αντίθεση με τις επιθυμίες κάποιων άλλων χωρών	96	88
Η Ε.Ε. θα πρέπει να έχει τη δική της θέση στο Συμβούλιο Ασφαλείας των Ηνωμένων Εθνών	95	84
Η εξωτερική πολιτική της Ε.Ε. θα πρέπει να είναι ανεξάρτητη από την εξωτερική πολιτική των Ηνωμένων Πολιτειών	95	90
Όταν επέρχεται μια διεθνής κρίση, τα κράτη-μέλη της Ε.Ε. θα πρέπει να συμφωνούν σε μια κοινή θέση	92	91
Η Ε.Ε. θα πρέπει να έχει μια κοινή μεταναστευτική πολιτική απέναντι στους ανθρώπους που δεν ανήκουν στην Ευρωπαϊκή Ένωση	92	84
Η Ε.Ε. θα πρέπει να έχει μια κοινή πολιτική ασυλίας απέναντι σε όσους αναζητούν άσυλο	92	83
Η Ε.Ε. θα πρέπει να έχει τον δικό της Υπουργό Εξωτερικών που θα μπορεί να είναι ο εκπρόσωπος τύπου για την κοινή θέση της Ευρωπαϊκής Ένωσης	88	79
Η Ε.Ε. θα πρέπει να έχει μια στρατιωτική δύναμη άμεσης επέμβασης που θα μπορεί να αποσταλεί γρήγορα σε προβληματικά σημεία όταν επέρχεται μια διεθνής κρίση	83	79
Τα κράτη-μέλη τα οποία έχουν επιλέξει την ουδετερότητα θα πρέπει να παίρνουν θέση στην εξωτερική πολιτική της Ε.Ε.	62	66
Χώρες οι οποίες θα ενταχθούν στην Ε.Ε. το 2004 σαν αποτέλεσμα της διεύρυνσης θα πρέπει να παίρνουν ήδη θέση στην εξωτερική πολιτική της Ε.Ε.	59	41

Ειδικότερα, σε ότι αφορά την πολιτική εξέλιξη της Ε.Ε. προς την κατεύθυνση της βαθύτερης ολοκλήρωσης, την ενίσχυση διεθνούς πολιτικής συμμετοχής και την προοπτική του οργανισμού να λειτουργήσει ως ισχυρός διεθνής παράγοντας για τη διασφάλιση των ανθρωπίνων δικαιωμάτων, οι Έλληνες πολίτες εκφράζονται σχεδόν ομόφωνα εκδηλώνοντας την πρόθεση στήριξης σχετικών ενεργειών.

Η Ελληνική αντίληψη για τη λειτουργία της Δημοκρατίας

Ερ: Γενικά, είστε πολύ ικανοποιημένος/η, αρκετά ικανοποιημένος/η, όχι τόσο ικανοποιημένος/η ή καθόλου ικανοποιημένος/η με τον τρόπο που λειτουργεί η Δημοκρατία:
α) στην Ελλάδα; β) στην Ευρωπαϊκή Ένωση;

Η αίσθηση των Ελλήνων για τον τρόπο λειτουργίας της δημοκρατίας, τόσο στην Ελλάδα όσο και στην Ευρωπαϊκή Ένωση, διαμορφώνεται σε συγκρατημένα επίπεδα.

Αναλυτικά:

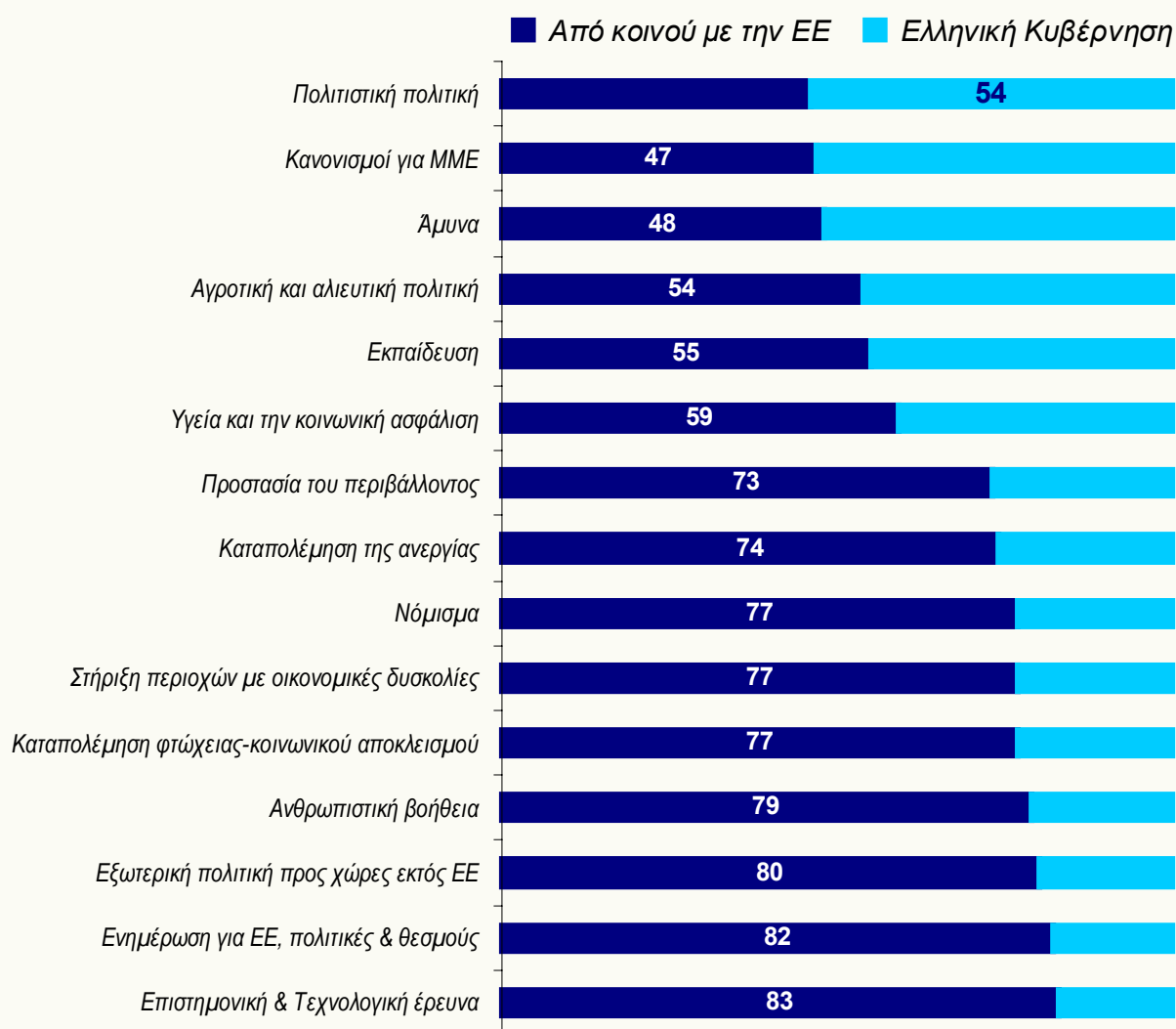
- 9% των ερωτηθέντων είναι πολύ ικανοποιημένοι από τον τρόπο λειτουργίας της δημοκρατίας στην Ελλάδα και ποσοστό 8% από τον τρόπο λειτουργίας της δημοκρατίας στην Ευρωπαϊκή Ένωση.
- **Αρκετά ικανοποιημένη φαίνεται να είναι μερίδα των Ελλήνων, που αντιπροσωπεύει ποσοστό 40%, με τον τρόπο που λειτουργεί η δημοκρατία στην Ελλάδα. Το αντίστοιχο ποσοστό που εκφράζει το ίδιο επίπεδο αίσθησης για τη δημοκρατία στην Ε.Ε. διαμορφώνεται στο 42%.**
- Στην ίδια ερώτηση, 38 στους 100 Έλληνες φέρονται να είναι «όχι τόσο ικανοποιημένοι» από τη λειτουργία της δημοκρατίας στην χώρα τους. Παράλληλα, ποσοστό 29% αισθάνεται το ίδιο για τον τρόπο λειτουργίας της δημοκρατίας στην Ευρωπαϊκή Ένωση.
- Αίσθηση δυσαρέσκειας από τη λειτουργία του θεσμού της δημοκρατίας στην Ελλάδα και Ευρωπαϊκή Ένωση, φέρονται να έχουν οι ερωτηθέντες Έλληνες,, σε ποσοστά 13% και 9%, αντίστοιχα.
- Οι πλέον δυσαρεστημένοι Ευρωπαίοι πολίτες –αναφορικά με τη δημοκρατία στην Ε.Ε.- φέρονται να είναι οι κάτοικοι του δυτικού τομέα της Γερμανίας και οι Βρετανοί, οι οποίοι εκφράζουν σοβαρές επιφυλάξεις σε ποσοστό 16% και 18% αντίστοιχα.

Διαδικασία αποφάσεων: Ε.Ε. έναντι εθνικής κυβέρνησης / κοινή δράση

Ερ: Για κάθε έναν από τους ακόλουθους τομείς, πιστεύετε ότι οι αποφάσεις θα πρέπει να λαμβάνονται από την **Ελληνική Κυβέρνηση**, ή να λαμβάνονται από κοινού στα πλαίσια της **Ευρωπαϊκής Ένωσης**;

Στο συγκεκριμένο ερώτημα η Ελληνική κοινή γνώμη εκφράζει την τοποθέτησή της αναφορικά με την αρμοδιότητα λήψης αποφάσεων σε επιμέρους πολιτικές. Η τοποθέτηση σε μια σειρά 15 τομέων, στους οποίους ασκείται πολιτική είτε μεμονωμένα από την Ελληνική κυβέρνηση είτε από κοινού με την ΕΕ, αναδεικνύει τις ευρωπαϊκές πολιτικές προθέσεις της Ελληνικής κοινής γνώμης, τις προτεραιότητες αλλά και τις επιφυλάξεις των Ελλήνων αναφορικά με το ζήτημα της λήψης αποφάσεων σε εθνικό επίπεδο. Είναι αξιοσημείωτο το γεγονός ότι **μόνο σε 3 από τους 15 τομείς που παραθέτει η έρευνα, οι Έλληνες τοποθετούνται πλειοψηφικά υπέρ της λήψης αποφάσεων από μόνη την Ελληνική κυβέρνηση, και όχι από κοινού με την Ευρωπαϊκή Ένωση. Οι τομείς αυτοί αναφέρονται στην πολιτιστική πολιτική, την άμυνα και τους βασικούς κανονισμούς ραδιοτηλεοπτικής μετάδοσης και τύπου.** Στα ποσοτικά μεγέθη που παρατίθενται, έχουν ληφθεί υπόψη μόνο οι απαντήσεις των Ελλήνων και Ευρωπαίων πολιτών, που απάντησαν στην επιλογή της μεμονωμένης (εθνική κυβέρνηση) ή σε εκείνη της από κοινού (με την Ευρωπαϊκή Ένωση) λήψης αποφάσεων.

Ελληνική Κυβέρνηση - Ευρωπαϊκή Ένωση Ποιος πρέπει να αποφασίζει για τους ακόλουθους τομείς;



Ερ. 22Α / 59.1

*Δεν έχουν ληφθεί υπόψη τα ποσοστά αυτών που απάντησαν ΔΕΝ ΓΝΩΡΙΖΩ

- Η πολιτιστική πολιτική θεωρείται για την πλειοψηφία των Ελλήνων αντικείμενο της εθνικής κυβέρνησης. Αυτό φαίνεται να υποστηρίζει ποσοστό 54% της Ελληνικής κοινής γνώμης. Την ίδια άποψη φέρεται να έχει ένας στους δυο Ευρωπαίους πολίτες (EU15: 50%)
- Αντικείμενο εθνικής πολιτικής φαίνεται να αποτελεί για τους περισσότερους Έλληνες η άμυνα της χώρας, καθώς ποσοστό 52% (ΕΒ57.1: 64%, ΕΒ58.1: 59%) των ερωτηθέντων διατυπώνει τη θέση, ότι η λήψη αποφάσεων στον εν λόγω τομέα θα πρέπει να γίνεται από την ελληνική κυβέρνηση και όχι στα πλαίσια της Ευρωπαϊκής Ένωσης σε μια κοινή διαδικασία λήψης αποφάσεων. Ωστόσο, ποσοστό 48% (ΕΒ57.1: 32%, ΕΒ58.1: 41%) της Ελληνικής κοινής γνώμης, θεωρεί ότι η Ελληνική εθνική άμυνα θα πρέπει να αποτελέσει αντικείμενο κοινής πολιτικής της ΕΕ. Ευνοϊκότερη για την Ε.Ε. εμφανίζεται η τοποθέτηση της Ευρωπαϊκής κοινής γνώμης στο σύνολό της (EU15: 50%).

- Την πολιτική που αφορά σε κανονισμούς για τη μετάδοση πληροφοριών και τον τύπο επιφυλάσσονται να εκχωρήσουν οι Έλληνες πολίτες στην Ευρωπαϊκή Ένωση. Αυτό φέρονται να δηλώνουν σε ποσοστό (54%).

Σε όλους τους τομείς που υπολείπονται, η Ελληνική κοινή γνώμη, τάσσεται σαφώς υπέρ μιας κοινής πολιτικής της οποίας οι αποφάσεις θα λαμβάνονται σε επίπεδο Ευρωπαϊκής Ένωσης. Η πλειοψηφία του Ελληνικού αντιπροσωπευτικού δείγματος, τείνει να ενθαρρύνει την ενίσχυση των αρμοδιοτήτων της Ε.Ε. σε ό,τι αφορά τη λήψη διαρθρωτικών μέτρων κοινωνικό-οικονομικής πολιτικής, ακόμα και σε τομείς που παραδοσιακά συνιστούν αρμοδιότητα της εθνικής κυβέρνησης.

Συγκεκριμένα:

- Ποσοστό 73% των Ελλήνων θεωρεί την προστασία του περιβάλλοντος αντικείμενο κοινής πολιτικής στα πλαίσια της Ε.Ε., όπως και η πλειοψηφία των ευρωπαίων πολιτών (EU15:64%).
- Ποσοστό 77% της Ελληνικής κοινής γνώμης, θεωρεί ότι το νόμισμα πρέπει να είναι αντικείμενο κοινής πολιτικής στα πλαίσια της Ε.Ε. (EU15: 68%).
- Κοινή ευρωπαϊκή πολιτική στον τομέα της παροχής ανθρωπιστικής βοήθειας προκρίνεται από την πλειοψηφία της ελληνικής κοινής γνώμης, ποσοστό 79% (EU15: 72%).
- Με σχετικά υψηλά ποσοστά της Ελληνικής κοινής γνώμης, η υγεία και η κοινωνική ασφάλιση (59%) αποτελούν τομείς στους οποίους οι Έλληνες φαίνονται διατεθειμένοι να αποδεχτούν τη μεταφορά αρμοδιοτήτων και τη λήψη αποφάσεων από κοινού με την Ε.Ε.
- Ως αντικείμενο κοινής πολιτικής στα πλαίσια της Ε.Ε., βλέπει το 77% των Ελλήνων, την καταπολέμηση της φτώχειας και του κοινωνικού αποκλεισμού (EU15: 61%).
- Το ίδιο φέρεται να πιστεύει ποσοστό 74% σε ό,τι αφορά την καταπολέμηση της ανεργίας (EU15: 48%).
- Έκπληξη προκαλεί το γεγονός ότι οι Έλληνες πολίτες, σε ποσοστό 54%, θεωρούν την αγροτική και αλιευτική πολιτική, αντικείμενο λήψης αποφάσεων στα πλαίσια κοινής πολιτικής της Ε.Ε. (EU15: 49%).
- Το ίδιο φέρεται να πιστεύει το 77% των ερωτηθέντων, όσον αφορά την πολιτική στήριξης των περιοχών που αντιμετωπίζουν οικονομικές δυσκολίες (EU15: 59%).
- Αντικείμενο κοινής απόφασης στα πλαίσια της Ευρωπαϊκής Ένωσης θεωρεί ότι πρέπει να είναι η εκπαίδευση αξιοσημείωτο ποσοστό (55%) της Ελληνικής κοινής γνώμης. Αντιθέτως ο μέσος Ευρωπαίος πολίτης (EU15: 65%) προκρίνει την αντιμετώπιση και τη λήψη αποφάσεων σε επίπεδο κράτους-μέλους.
- Από κοινού με την ΕΕ, θέλουν να λαμβάνονται οι αποφάσεις στον τομέα της επιστημονικής και τεχνολογικής έρευνας οι Έλληνες πολίτες, σε ποσοστό 83%, (EU15: 67%).
- Υπέρ της λήψης αποφάσεων στα πλαίσια της Ε.Ε. σε θέματα ενημέρωσης για την Ευρωπαϊκή Ένωση, τις πολιτικές και τους θεσμούς της, εκφράζεται το 82% των ερωτηθέντων (EU15: 74%).
- Τη λήψη αποφάσεων, από κοινού με την ΕΕ, επιθυμεί το 80% της Ελληνικής κοινής γνώμης για θέματα που αφορούν την εξωτερική πολιτική προς τις χώρες εκτός της Ε.Ε. (EU15: 72%).

Είναι σαφής η θετική στάση της Ελληνικής κοινής γνώμης και μάλιστα με πολύ υψηλά ποσοστά - συγκρινόμενα τόσο με το μέσο Ευρωπαϊκό όρο όσο και με προηγούμενες έρευνες (Ευρωβαρόμετρο 57.1 & 58.1), στη διαμόρφωση κοινών πολιτικών της Ε.Ε. και στην συνακόλουθη λήψη από κοινού αποφάσεων σε επίπεδο Ε.Ε.

Ερ: Και, για κάθε ένα από τους ακόλουθους τομείς;

Σε συνοχή με την προηγούμενη τοποθέτησή τους και ερωτώμενοι για 12 επιμέρους τομείς – πολιτικές, οι Έλληνες εκφράζουν την εμπιστοσύνη τους στην από κοινού λήψη αποφάσεων με την Ε.Ε. σε 10 από

αυτούς και μάλιστα με υψηλά ποσοστά. Πρέπει να σημειωθεί ότι οι τομείς που εξετάζονται υπαγορεύουν ή επιβάλλουν, εξ' αντικειμένου, διακρατική συνεργασία.

Αναλυτικά, η ελληνική κοινή γνώμη τάσσεται σαφώς υπέρ της λήψης αποφάσεων από κοινού με την Ε.Ε. και μάλιστα με υψηλά ποσοστά, σε θέματα που αφορούν:

- τη μεταναστευτική πολιτική, με ποσοστό 64%, (ΕΥ15: 52%)
- τους κανόνες που αφορούν το πολιτικό άσυλο, με ποσοστό 66% (ΕΥ15: 54%)
- την καταπολέμηση του οργανωμένου εγκλήματος, με ποσοστό 77% (ΕΥ15: 72%)
- την αποδοχή προσφύγων, με ποσοστό 60% (ΕΥ15: 54%)
- την πρόληψη της νεανικής εγκληματικότητας, με ποσοστό 72% (ΕΥ15: 37%)
- την πρόληψη της εγκληματικότητας στα αστικά κέντρα, με ποσοστό 69% (ΕΥ15: 33%)
- την καταπολέμηση των ναρκωτικών, με ποσοστό 77% (ΕΥ15: 68%)
- την καταπολέμηση του δουλεμπορίου και της εκμετάλλευσης ανθρώπων, με ποσοστό 81% (ΕΥ15: 80%)
- την καταπολέμηση της διεθνούς τρομοκρατίας με ποσοστό 84% (ΕΥ15: 85%)
- την αντιμετώπιση της πρόκλησης σχετικά με τη γήρανση του πληθυσμού, με ποσοστό 66%, (ΕΥ15: 48%)

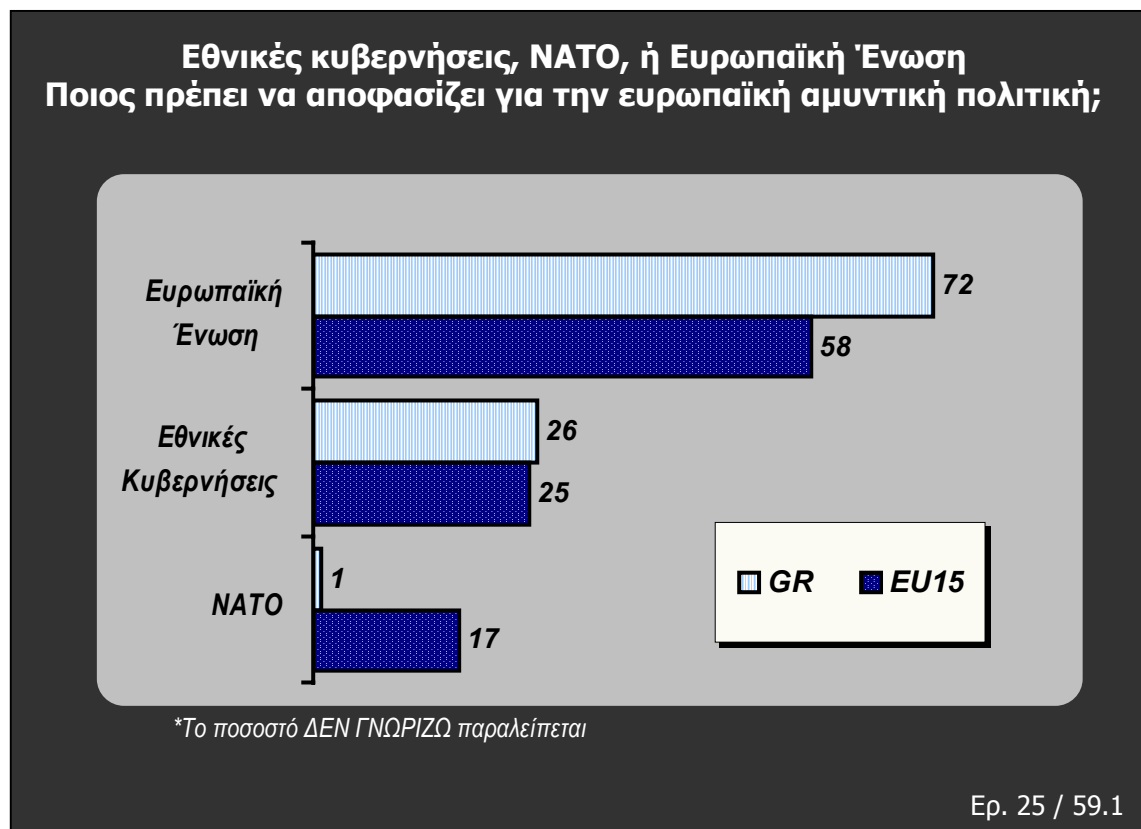
Σε τομείς που αφορούν την δικαιοσύνη και το αστυνομικό σώμα, οι Έλληνες υποστηρίζουν, με ποσοστά 59% και 58% αντίστοιχα, ότι οι σχετικές αποφάσεις θα πρέπει να λαμβάνονται από την ελληνική κυβέρνηση.

Ερ: Είστε υπέρ ή κατά: Η Ευρωπαϊκή Ένωση θα πρέπει να είναι υπεύθυνη για θέματα που δεν μπορούν να χειριστούν αποτελεσματικά οι εθνικές, περιφερειακές και τοπικές κυβερνήσεις.

Σε μια γενικότερη τοποθέτηση αναφορικά με την ανάληψη αρμοδιοτήτων από την Ε.Ε κυρίως σε θέματα που εκτιμάται ότι δεν μπορούν να χειριστούν αποτελεσματικά οι εθνικές, περιφερειακές και τοπικές κυβερνήσεις, οι Έλληνες εμφανίζονται θετικοί απέναντι σε μια τέτοια πολιτική και θεσμική μεταβολή, εκφραζόμενοι κατ' αυτό τον τρόπο σε ποσοστό 73% της ελληνικής κοινής γνώμης, ποσοστό 18 διαφωνεί, ενώ αναποφάσιστο διακρίνεται να είναι ποσοστό 10% της Ελληνικής κοινής γνώμης. Θετικά διάκειται, αντίστοιχα, ποσοστό 63% της Ευρωπαϊκής κοινής γνώμης (ΕΥ15).

Ερ: Κατά τη γνώμη σας, οι αποφάσεις που αφορούν την ευρωπαϊκή αμυντική πολιτική, θα πρέπει να λαμβάνονται από τις Εθνικές κυβερνήσεις, το ΝΑΤΟ, ή την Ευρωπαϊκή Ένωση;

Σαφής είναι η θέση των Ελλήνων (72%) σε θέματα που αφορούν την Ευρωπαϊκή αμυντική πολιτική, ότι οι σχετικές αποφάσεις πρέπει να λαμβάνονται από την Ε.Ε.



Τη λήψη αποφάσεων από την εθνική κυβέρνηση προτείνει το 26% των ερωτηθέντων, ενώ πολύ μικρά ποσοστά επιμερίζονται στο NATO ή σε άλλους οργανισμούς, 1% και 1% αντίστοιχα. **Το ποσοστό των Ελλήνων που επιθυμεί νατοϊκή απόφαση σε θέματα που σχετίζονται με την ευρωπαϊκή αμυντική πολιτική, είναι το χαμηλότερο μεταξύ των Ευρωπαίων πολιτών (EU15: 14%).** Άξιο παρατήρησης είναι το γεγονός ότι η Ευρωπαϊκή προτίμηση στο NATO εμφανίζεται αποδυναμωμένη σε σχέση με προηγούμενη έρευνα του ευρωβαρομέτρου (EB58.1 - EU15: 21%).

Ευρωπαϊκές προτεραιότητες και δυνητικές δραστηριότητες της Ε.Ε.

Ερ: Θα σας διαβάσω τώρα μία σειρά δραστηριοτήτων που θα μπορούσε να αναλάβει η **Ευρωπαϊκή Ένωση**. Για κάθε μία, πείτε μου παρακαλώ, αν κατά τη γνώμη σας πρέπει να αποτελεί προτεραιότητα ή όχι;

Σε μια σειρά δραστηριοτήτων που θα μπορούσε να αναλάβει η Ε.Ε, και οι οποίες τίθενται υπόψη των συμμετεχόντων στην έρευνα, η Ελληνική κοινή γνώμη αναγνωρίζει υψηλή προτεραιότητα σε όλες τις προτεινόμενες δραστηριότητες, με τα εκάστοτε ποσοστά να διαμορφώνονται υψηλότερα του Ευρωπαϊκού μέσου όρου (EU15).

Συνοπτικά οι τοποθετήσεις των Ελλήνων, εκτεφρασμένες σε θέσεις και ποσοστά της Ελληνικής κοινής γνώμης, όπως και συγκριτικά στοιχεία του ευρωπαϊκού μέσου όρου (EU15) εμφανίζονται στον ακόλουθο πίνακα.

ΔΡΑΣΤΗΡΙΟΤΗΤΕΣ	GR	EU15
Καταπολέμηση της ανεργίας	98	90
Καταπολέμηση της φτώχειας και του κοινωνικού αποκλεισμού	97	90
Διατήρηση της ειρήνης και της ασφάλειας στην Ευρώπη	96	91
Προστασία του περιβάλλοντος	95	87
Διασφάλιση της ποιότητας των τροφίμων	94	85
Προστασία των καταναλωτών και διασφάλιση της ποιότητας άλλων προϊόντων	94	81
Καταπολέμηση του οργανωμένου εγκλήματος και της διακίνησης ναρκωτικών	93	88
Καταπολέμηση της τρομοκρατίας	92	90
Διασφάλιση των δικαιωμάτων του ατόμου και σεβασμός των αρχών της Δημοκρατίας στην Ευρώπη	91	82
Καταπολέμηση της παράνομης μετανάστευσης	91	81
Να εφαρμόσει με επιτυχία το ενιαίο Ευρωπαϊκό νόμισμα, το Ευρώ	87	59
Να πλησιάσει περισσότερο τους Ευρωπαίους πολίτες, π. χ. παρέχοντάς τους περισσότερες πληροφορίες σχετικά με την Ευρωπαϊκή Ένωση, τις πολιτικές της και τους θεσμούς της	83	74
Επικύρωση της πολιτικής και διπλωματικής σημασίας της Ευρωπαϊκής Ένωσης παγκοσμίως	77	56
Αναθεώρηση των θεσμών της Ευρωπαϊκής Ένωσης και του τρόπου λειτουργίας τους	69	50
Επιτυχής διεύρυνση της Ευρωπαϊκής Ένωσης ώστε να συμπεριλάβει νέα κράτη-μέλη	60	33

Αναλυτικότερα, οι Έλληνες θεωρούν ως πλέον υψηλή προτεραιότητα την καταπολέμηση της ανεργίας σε ποσοστό 98%, έναντι ποσοστού 90%, που συνιστά ο Ευρωπαϊκός μέσος όρος.

Η διατήρηση της ειρήνης και της ασφάλειας στην Ευρώπη όπως, η καταπολέμηση της φτώχειας και του κοινωνικού αποκλεισμού, όπως και η προστασία του περιβάλλοντος αποτελούν για τους Έλληνες υψηλή προτεραιότητα στα πλαίσια των δραστηριοτήτων που θα μπορούσε να αναλάβει η Ε.Ε.

Υψηλή προτεραιότητα για τους Έλληνες, μεταξύ των δραστηριοτήτων που θα μπορούσε να αναλάβει η Ε.Ε, συνιστούν επίσης:

Η διασφάλιση της ποιότητας των τροφίμων (94%), η προστασία των καταναλωτών και διασφάλιση της ποιότητας άλλων προϊόντων (94%), η καταπολέμηση της τρομοκρατίας (92%), η καταπολέμηση του οργανωμένου εγκλήματος και της διακίνησης ναρκωτικών (93%), η καταπολέμηση της παράνομης μετανάστευσης (91%), η διασφάλιση των δικαιωμάτων του ατόμου και ο σεβασμός των αρχών της Δημοκρατίας στην Ευρώπη (91%), η επιτυχής εφαρμογή του Ευρώ (87%), η προσέγγιση των Ευρωπαίων πολιτών, π. χ. παρέχοντάς τους πληροφορίες σχετικά με την ΕΕ (83%), η επικύρωση της πολιτικής και διπλωματικής σημασίας της ΕΕ παγκοσμίως (77%), η αναθεώρηση των θεσμών της ΕΕ και του τρόπου λειτουργίας τους (69%), η επιτυχής διεύρυνση της Ευρωπαϊκής Ένωσης ώστε να συμπεριλάβει νέα κράτη-μέλη (60%).

Αξίζει να επισημάνουμε ότι, αν και σχετικά χαμηλής προτεραιότητας για τους Έλληνες, η επιτυχής διεύρυνση της Ε.Ε ώστε να συμπεριλάβει νέα μέλη αναγνωρίζεται από 6 στους 10 Έλληνες (60%) ως προτεραιότητα που πρέπει να αναληφθεί από την Ε.Ε. Εντύπωση προκαλεί το ποσοστό που εκφράζει τον αντίστοιχο ευρωπαϊκό μέσο όρο καθώς διαμορφώνεται στο 33%, ενώ 5 στους 10 Ευρωπαίους, θεωρούν ότι το συγκεκριμένο θέμα δεν αποτελεί προτεραιότητα (55%).

7. ΘΕΣΜΟΙ ΤΗΣ Ε.Ε., ΟΡΓΑΝΑ ΚΑΙ ΛΟΙΠΟΙ ΦΟΡΕΙΣ

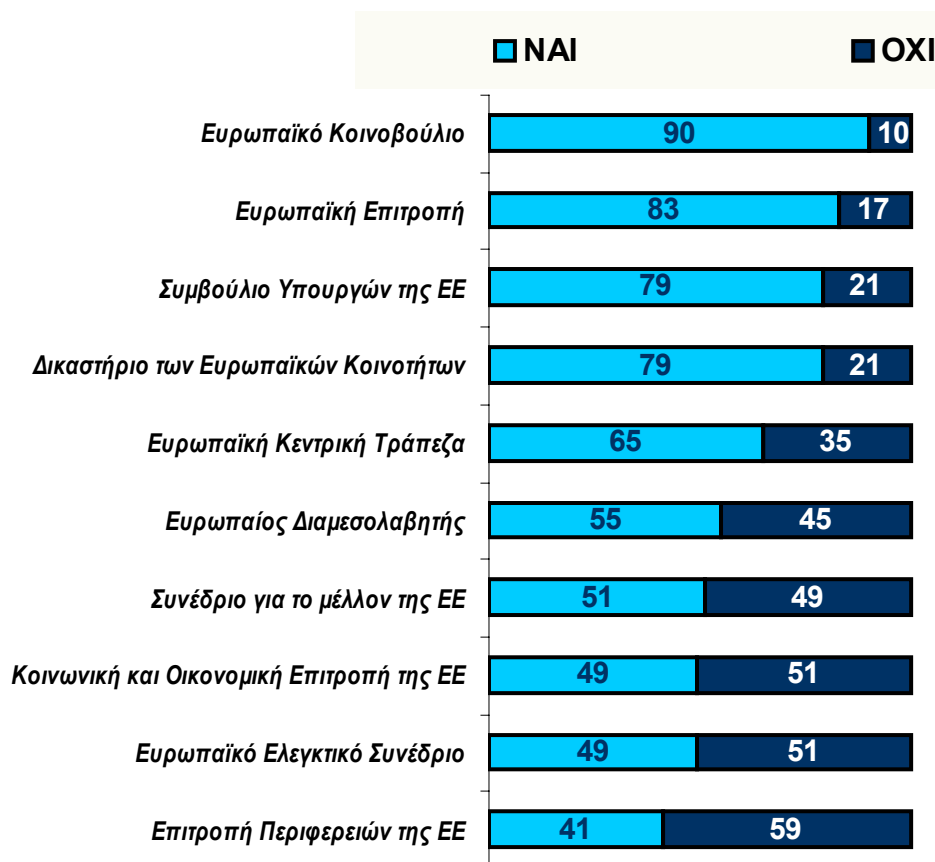
Η γνώση των Ελλήνων για τους θεσμούς και τα όργανα της Ε.Ε.

Ερ: Έχετε ποτέ ακούσει για . . . ;

Η Ελληνική κοινή γνώμη φέρεται να έχει την άποψη ότι γνωρίζει, σε αρκετά ικανοποιητικό βαθμό, την ύπαρξη και λειτουργία των θεσμικών όσο και των 'λειτουργικών' οργάνων της Ευρωπαϊκής Ένωσης και των Ευρωπαϊκών Κοινοτήτων. Ευρύτερα γνωστά στην Ελληνική κοινή γνώμη είναι θεσμικά όργανα, όπως το Ευρωπαϊκό Κοινοβούλιο, η Ευρωπαϊκή Επιτροπή, το Συμβούλιο των Υπουργών της Ε.Ε. και το Δικαστήριο των Ευρωπαϊκών Κοινοτήτων. Γνωστή επίσης στην Ελληνική κοινή γνώμη φαίνεται να είναι και η Ευρωπαϊκή Κεντρική Τράπεζα. Το γεγονός αυτό αποδίδεται, πιθανώς, στη μεγαλύτερη δημοσιότητα που λαμβάνουν οι παραπάνω θεσμοί, κυρίως λόγω των εργασιών τους. Οι υπόλοιποι θεσμοί της Ε.Ε., όπως και κάποια νέα όργανα, είναι λιγότερα γνωστά στους Έλληνες, όπως και στους άλλους Ευρωπαίους πολίτες.

Τόσο στο σχετικό γράφημα, όσο και στις τιμές οι οποίες παρατίθενται, λαμβάνονται υπόψη μόνο τα ποσοστά εκείνων που απάντησαν σχετικά, καταφατικά ή αρνητικά.

Ποια όργανα της Ευρωπαϊκής Ένωσης γνωρίζουν οι Έλληνες



- Το **Ευρωπαϊκό Κοινοβούλιο** φαίνεται να είναι το πλέον δημοφιλές για τους Έλληνες όργανο, για το οποίο φέρονται να έχουν ακούσει 9 στους 10 Έλληνες (90%). Σημειώνεται, ότι το παραπάνω ποσοστό είναι ελαφρώς χαμηλότερο του μέσου ευρωπαϊκού (EU15:93%). Ποσοστό 10% των Ελλήνων δηλώνει ότι δεν έχει ακούσει κάτι σχετικά.
- Για την **Ευρωπαϊκή Επιτροπή** δηλώνουν πως έχουν ακούσει σχεδόν 8 στους 10 Έλληνες (83%), ενώ ποσοστό 17% δηλώνει άγνοια. Τα αντίστοιχα ποσοστά της Ευρωπαϊκής κοινής γνώμης διαμορφώνονται σε 80% και 18%.
- Το θεσμό του **Συμβουλίου Υπουργών της Ευρωπαϊκής Ένωσης** φέρονται να γνωρίζουν 8 στους 10 Έλληνες (79%), ενώ ο μέσος ευρωπαϊκός όρος ανέρχεται στο 65% (EU15). Αντίθετα, οι Έλληνες που δεν έχουν ακούσει για το συγκεκριμένο θεσμό εκφράζονται σε ποσοστό 21%, ενώ οι Ευρωπαίοι σε ποσοστό 35%.
- Για το θεσμό του **Δικαστηρίου των Ευρωπαϊκών Κοινοτήτων** έχουν ακούσει οι Έλληνες σε ποσοστό (79%) και οι Ευρωπαίοι πολίτες (EU15) 71%. Μεταξύ των Ελλήνων ερωτηθέντων, ποσοστό 21% δηλώνει ότι αγνοεί το θεσμό.
- Ο θεσμός του **Ευρωπαίου Διαμεσολαβητή** φαίνεται να είναι άγνωστος για σχεδόν 1 στους 2 Έλληνες (45%), ενώ εκείνοι που έχουν ακούσει κάτι σχετικά, συνιστούν ποσοστό 55% της Ελληνικής κοινής γνώμης. Αντίστοιχα, 6 στους 10 Ευρωπαίους πολίτες (EU15: 60%) δηλώνουν ότι δεν έχουν ακούσει κάτι για τον θεσμό του Ευρωπαίου Διαμεσολαβητή, ενώ ενημερωμένο σχετικά, φαίνεται να είναι ποσοστό 33% της Ευρωπαϊκής κοινής γνώμης. Σημειώνεται ότι ποσοστό 7% των Ευρωπαίων πολιτών (EU15) επιλέγουν την απάντηση δεν γνωρίζω.
- Την **Ευρωπαϊκή Κεντρική Τράπεζα** φέρεται να γνωρίζει το 65% της Ελληνικής κοινής γνώμης, όπως και το 75% της Ευρωπαϊκής κοινής γνώμης (EU15). Οι Ευρωπαίοι πολίτες, στο σύνολο των 15 μελών, εμφανίζονται να έχουν βελτιωμένη επί του προκειμένου ενημέρωση συγκριτικά με τους Έλληνες.
- Λιγότερο γνωστό στους Έλληνες φαίνεται να είναι το **Ευρωπαϊκό Ελεγκτικό Συνέδριο**, καθώς 1 στους 2 Έλληνες (49%) δηλώνει ότι δεν έχει ακούσει κάτι για το συγκεκριμένο όργανο. Το ίδιο δηλώνει το 51% των ερωτηθέντων Ευρωπαίων πολιτών.
- Την **Επιτροπή Περιφερειών της Ε.Ε.** φέρεται να γνωρίζει ποσοστό 41% της Ελληνικής κοινής γνώμης και ποσοστό 28% της συνολικής Ευρωπαϊκής (EU15). Σε σύγκριση με τις μετρήσεις του Ευρωβαρόμετρο 57.1, παρατηρείται σημαντική αύξηση του ποσοστού των ελλήνων που απέκτησαν πληροφορίες ή άκουσαν σχετικά με την επιτροπή των περιφερειών της ΕΕ, της τάξεως των 12% ποσοστιαίων μονάδων.
- Για την **Κοινωνική και Οικονομική Επιτροπή της Ευρωπαϊκής Ένωσης** δηλώνει πως έχει ακούσει, σχετικά, ποσοστό 49% της Ελληνικής κοινής γνώμης. Ποσοστό 51% δεν έχει ακούσει τίποτα σχετικά. Ο μέσος Ευρωπαίος πολίτης φέρεται να έχει ακούσει κάτι σχετικό με το συγκεκριμένο όργανο, εκφραζόμενος σε ποσοστό 33%, ενώ 7 στους 100 Ευρωπαίους πολίτες φέρονται να μην έχουν ακούσει τίποτα σχετικά.
- Οι Έλληνες, σε μεγαλύτερο ποσοστό από τον μέσο Ευρωπαϊκό όρο (51%, έναντι 32%), φέρονται να έχουν ακούσει αναφορικά με το **Συνέδριο για το Μέλλον της Ευρωπαϊκής Ένωσης**. Ωστόσο, δεν μπορεί να παραγνωρισθεί το γεγονός ότι η πλειοψηφία της Ευρωπαϊκής κοινής γνώμης σε ποσοστό 68% φέρεται να μην έχει ακούσει κάτι σχετικά.

Ερ: Είστε υπέρ η κατά της διδασκαλίας των παιδιών στο σχολείο για τον τρόπο που λειτουργούν οι θεσμοί της Ευρωπαϊκής Ένωσης

Σχεδόν ομόφωνα οι Έλληνες (85%) φαίνεται να υποστηρίζουν τη διδασκαλία των παιδιών στο σχολείο για τον τρόπο που λειτουργούν οι θεσμοί της Ευρωπαϊκής Ένωσης. Την ίδια άποψη έχει και η

συντριπτική πλειοψηφία της Ευρωπαϊκής κοινής γνώμης (EU15: 83%). Από τα στοιχεία συνάγεται η επιθυμία του μέσου Ευρωπαίου πολίτη να αποτελέσει η θεματολογία της Ευρωπαϊκής Ένωσης εκπαιδευτική ενότητα η οποία θα ενταχθεί στο σχολικό πρόγραμμα.

Αξιολόγηση της βαρύτητας του ρόλου των θεσμών και οργάνων της Ε.Ε.

Ερ: Και, για κάθε ένα από τους παρακάτω Ευρωπαϊκούς θεσμούς, πιστεύετε ότι παίζει σημαντικό ρόλο ή όχι στη ζωή της Ευρωπαϊκής Ένωσης;

Οι Έλληνες αξιολογούν, σε προσωπικό επίπεδο, τους θεσμούς και τα όργανα της Ευρωπαϊκής Ένωσης, καθώς τους ζητείται να σταθμίσουν τη βαρύτητα του ρόλου καθενός από αυτά.

- **Το Ευρωπαϊκό Κοινοβούλιο φαίνεται να θεωρείται ο πλέον σημαντικός θεσμός σύμφωνα με ποσοστό 79% της Ελληνικής κοινής γνώμης**, όπως και για ποσοστό 78% της αντίστοιχης Ευρωπαϊκής (EU15). Ποσοστό, ωστόσο, 14% των ερωτηθέντων Ελλήνων δηλώνει ότι αδυνατεί να εκφραστεί σχετικά με τη βαρύτητα του ρόλου του Ευρωπαϊκού Κοινοβουλίου στη λειτουργία της Ευρωπαϊκής Ένωσης.
- Αν και οι Έλληνες στην πλειοψηφία τους (75%) φέρονται να εκτιμούν ότι ο ρόλος της **Ευρωπαϊκής Επιτροπής** είναι σημαντικός, καταγράφεται ποσοστό 18% της Ελληνικής κοινής γνώμης το οποίο δεν γνωρίζει να απαντήσει, είτε θετικά είτε αρνητικά, στο σχετικό ερώτημα. Σε γενικές γραμμές οι Ελληνικές εκτιμήσεις για το ρόλο της Ευρωπαϊκής Επιτροπής, εμφανίζονται θετικότερες εκείνων των πολιτών των της Ευρωπαϊκής Ένωσης στο σύνολό της (EU15: 69%).
- Όπως και με την Ευρωπαϊκή Επιτροπή, έτσι και για το **Συμβούλιο των Υπουργών της Ε.Ε.**, η Ελληνική κοινή γνώμη δηλώνει, σε υψηλό ποσοστό (71%), ότι αυτό παίζει σημαντικό ρόλο. Αντιθέτως, προβληματίζει το αντίστοιχο ποσοστό της Ευρωπαϊκής κοινής γνώμης (EU15), το οποίο διαμορφώνεται στο 58%. Ένας στους τρεις Ευρωπαίους (31%) αδυνατούν να εκφραστούν αναφορικά με τη βαρύτητα του συγκεκριμένου θεσμού στη ζωή της Ευρωπαϊκής Ένωσης.
- Σε ιδιαίτερα υψηλά επίπεδα (75%) τοποθετεί η Ελληνική κοινή γνώμη τη βαρύτητα του ρόλου του **Δικαστηρίου των Ευρωπαϊκών Κοινοτήτων**, κρίνοντάς το σημαντικό όργανο στη ζωή της Ε.Ε. Ωστόσο, ποσοστό 19% των ερωτηθέντων Ελλήνων δεν είναι σε θέση να κάνει κάποια εκτίμηση.
- Όσον αφορά τον **Ευρωπαίο Διαμεσολαβητή**, περισσότεροι από 3 στους 10 Έλληνες (36%) αδυνατούν να εκτιμήσουν ('δεν γνωρίζω') αν ο ρόλος του είναι ζωτικός για τη λειτουργία της Ε.Ε, γεγονός το οποίο επιβεβαιώνει την εκτεταμένη άγνοια των Ελλήνων για το θεσμό. Όπως προκύπτει και από προηγούμενη τοποθέτηση, οι Έλληνες επιδεικνύουν έλλειμμα πληροφόρησης (53%) σχετικά με το θεσμό. Ωστόσο, ποσοστό 55% της Ελληνικής κοινής γνώμης εκτιμά ότι ο θεσμός παίζει ουσιαστικό ρόλο στη ζωή της Ε.Ε. Σημειώνεται ότι το ποσοστό των Ελλήνων που αδυνατεί να αξιολογήσει τη βαρύτητα του θεσμού είναι αισθητά χαμηλότερο από εκείνο που εκφράζει τον Ευρωπαϊκό μέσο όρο (EU15: 48%).
- Η πλειοψηφία των Ελλήνων (66%) πιστεύει πως η **Ευρωπαϊκή Κεντρική Τράπεζα** παίζει σημαντικό ρόλο στη ζωή της Ευρωπαϊκής Ένωσης, τοποθετούμενη στα ίδια επίπεδα με την αντίστοιχη άποψη της πλειοψηφίας των Ευρωπαίων πολιτών (EU15: 66%).
- Καθώς, ήδη, το ελληνικό δείγμα έχει απαντήσει με ποσοστό 51% ότι δεν έχει ακούσει για το **Ευρωπαϊκό Ελεγκτικό Συνέδριο**, φαίνεται να δικαιολογείται το γεγονός ότι σχεδόν 4 στους 10 Έλληνες (37%) δεν είναι σε θέση να εκτιμήσουν αν το όργανο αυτό παίζει σημαντικό ρόλο στη λειτουργία της Ε.Ε. Από τους Έλληνες που τοποθετούνται αξιολογικά, η πλειοψηφία τάσσεται θετικά (54%), αναγνωρίζοντας τη βαρύτητα του οργάνου.
- Σε προηγούμενη τοποθέτησή τους, οι Έλληνες -σε ποσοστό 59%- εμφανίζονται να μην έχουν ακούσει σχετικά με την **Επιτροπή Περιφερειών της Ε.Ε.** Ποσοστό 43% της Ελληνικής κοινής

γνώμης δεν είναι σε θέση να αξιολογήσει τη βαρύτητα του συγκεκριμένου οργάνου. Ωστόσο ένα σημαντικό ποσοστό των Ελλήνων (48%) αναγνωρίζει σημαντική αξία στο όργανο αυτό.

- Ανάλογες παρατηρήσεις προκύπτουν αναφορικά με την **Κοινωνική και Οικονομική Επιτροπή της Ευρωπαϊκής Ένωσης**, όπου ποσοστό 51% των Ελλήνων φέρεται να μην έχει ακούσει κάτι για το όργανο αυτό, ενώ ποσοστό 37% της Ελληνικής κοινής γνώμης αδυνατεί να αξιολογήσει τη βαρύτητα του οργάνου στη λειτουργία της Ε.Ε. Ωστόσο, ποσοστό 55% των Ελλήνων κρίνει ως σημαντικό το ρόλο της συγκεκριμένης Επιτροπής.
- Ποσοστό 36% του ελληνικού δείγματος δεν είναι σε θέση να εκτιμήσει την αξία του ρόλου του **Συνεδρίου για το Μέλλον της Ευρωπαϊκής Ένωσης** στη ζωή της ίδιας της Ένωσης. Σημαντικός, βέβαια, φαίνεται να είναι ο ρόλος του Συνεδρίου για ποσοστό 57% της Ελληνικής κοινής γνώμης.

Εμπιστοσύνη στους θεσμούς και τα όργανα της Ε.Ε.

Ερ: Για κάθε ένα από τους Ευρωπαϊκούς θεσμούς πείτε μου αν τείνετε να τον εμπιστευέστε ή όχι;

Εκφράζοντας την αίσθηση της εμπιστοσύνης τους απέναντι στους θεσμούς και τα όργανα της Ευρωπαϊκής Ένωσης, και σε συνέχεια των προηγούμενων εκτιμήσεών τους, οι Έλληνες τοποθετούνται ως εξής:

- Το **Ευρωπαϊκό Κοινοβούλιο** τείνουν να εμπιστεύονται 6 στους 10 Έλληνες (62%), ενώ ποσοστό 17% δεν γνωρίζει να τοποθετηθεί.
- Την **Ευρωπαϊκή Επιτροπή** εμπιστεύεται το 57% της Ελληνικής κοινής γνώμης, ενώ ποσοστό 22% εκφράζει τάση μη εμπιστοσύνης.
- Το **Συμβούλιο Υπουργών της Ε.Ε.** εμπιστεύεται το 53% των Ελλήνων, ενώ πλέον των 2 στους 10 Έλληνες (25%), φέρονται να μην είναι σε θέση να γνωρίζουν πως πρέπει να τοποθετηθούν. Τα αντίστοιχα ποσοστά που αφορούν την Ευρωπαϊκή κοινή γνώμη (EU15) είναι 40% και 33%.
- Το **Δικαστήριο των Ευρωπαϊκών Κοινοτήτων** φαίνεται να εμπιστεύεται η πλειοψηφία των Ελλήνων (60%), ενώ ποσοστό 23% της Ελληνικής κοινής γνώμης, εκφράζει αδυναμία να τοποθετηθεί.
- Τον θεσμό του **Ευρωπαϊκού Διαμεσολαβητή**, εμπιστεύονται οι Έλληνες σε ποσοστό 40%, ενώ 39% των ερωτηθέντων δε τοποθετούνται, καθώς φαίνεται να αγνοούν το θεσμό. Αδυναμία τοποθέτησης εκφράζει 1 στους 2 Ευρωπαίους πολίτες, στο σύνολο των 15 χωρών μελών (EU15: 50%)
- Την **Ευρωπαϊκή Κεντρική Τράπεζα** τείνει να εμπιστεύεται το 47% της Ελληνικής κοινής γνώμης, ενώ το 32% των ερωτηθέντων Ελλήνων δεν γνωρίζει ποια θέση να εκφράσει σχετικά.
- Το **Ευρωπαϊκό Ελεγκτικό Συνέδριο** τείνει να εμπιστεύεται το 40% των Ελλήνων, αποκλίνοντας ελάχιστα από τον Ευρωπαϊκό μέσο όρο (EU15:36%). Ωστόσο, ποσοστό 41% των ερωτηθέντων Ελλήνων δεν γνωρίζει να τοποθετηθεί πάνω στη βαρύτητα του ρόλου του συγκεκριμένου οργάνου.
- Την **Επιτροπή Περιφερειών** της Ευρωπαϊκής Ένωσης τείνουν να εμπιστεύονται 35 στους 100 Έλληνες, αντίθετη άποψη εκφράζει ποσοστό 18%, ενώ δεν τοποθετείται το 46%.
- Την **Κοινωνική και Οικονομική Επιτροπή** της Ευρωπαϊκής Ένωσης φαίνεται να εμπιστεύεται το 41% του ελληνικού δείγματος, ενώ ποσοστό 17% τείνει να μην εμπιστεύεται το ευρωπαϊκό όργανο. Δεν γνωρίζει να απαντήσει σχετικά ποσοστό 42%. Αδυναμία τοποθέτησης εντοπίζεται και σε ένα υψηλό ποσοστό (51%) της Ευρωπαϊκής κοινής γνώμης (EU15).
- Το **Συνέδριο για το Μέλλον της Ευρωπαϊκής Ένωσης**, εμπιστεύεται το 40% Ελλήνων, ενώ υψηλά ποσοστά τόσο της ελληνικής όσο και της ευρωπαϊκής κοινής γνώμης δεν γνωρίζουν να απαντήσουν, 40% και 52% αντίστοιχα.

Αξιοσημείωτο είναι το γεγονός ότι οι Έλληνες, όπως και οι άλλοι πολίτες των κρατών-μελών της Ευρωπαϊκής Ένωσης, συγκεντρώνουν σχετικά υψηλά ποσοστά (9% - 37%) όσον αφορά την προβολή τάσης μη-εμπιστοσύνης απέναντι σε ορισμένα θεσμικά όργανα της Ε.Ε. Χαρακτηριστικά, αναφέρουμε την τοποθέτηση των Αυστριακών (37%) και των Σουηδών (35%) απέναντι στο θεσμό του Συμβουλίου Υπουργών, των Βρετανών απέναντι στο Ευρωπαϊκό κοινοβούλιο (37%) και την Ευρωπαϊκή Επιτροπή (36%).

Ερ: Ποια από τις παρακάτω ομάδες πιστεύετε ότι έχει τη μεγαλύτερη επιρροή στη λήψη αποφάσεων στην Ευρωπαϊκή Ένωση;

Η Ελληνική κοινή γνώμη φέρεται να θεωρεί το Ευρωπαϊκό Κοινοβούλιο ως το φορέα που ασκεί τη μεγαλύτερη επιρροή στη λήψη αποφάσεων εντός της Ευρωπαϊκής Ένωσης. Αυτή η τοποθέτηση φαίνεται να στοιχειοθετεί τη θέση του 28% της Ελληνικής κοινής γνώμης, με τον Ευρωπαϊκό μέσο όρο να διαμορφώνεται στο 27%. Για την Ελληνική κοινή γνώμη, η Ευρωπαϊκή Επιτροπή και οι εθνικές κυβερνήσεις αποτελούν τους αμέσως επόμενους αξιολογικά φορείς (18%) με τη μεγαλύτερη επιρροή.

Τα εθνικά κοινοβούλια και οι διάφορες ομάδες πίεσης επηρεάζουν τη λήψη αποφάσεων στην Ευρωπαϊκή Ένωση για ποσοστό 3% της Ελληνικής κοινής γνώμης. Σύμφωνα με τους Έλληνες τα εργατικά συνδικάτα έχουν ανύπαρκτη επιρροή στις αποφάσεις της Ευρωπαϊκής Ένωσης (0%).

Οι επιχειρήσεις, σύμφωνα με την Ελληνική κοινή γνώμη, φέρονται να έχουν περιορισμένη επιρροή στη λήψη των αποφάσεων. Μόνο 7 στους 100 Έλληνες διατυπώνουν τη σχετική άποψη. Αξιοσημείωτο είναι το γεγονός ότι, τόσο η Ελληνική κοινή γνώμη όσο και η Ευρωπαϊκή στο σύνολό της, θεωρεί σχεδόν ανύπαρκτη την επιρροή των Ευρωπαίων πολιτών (2% και 5% αντίστοιχα). Τέλος, ποσοστό 19% της Ελληνικής κοινής γνώμης δηλώνει ότι δεν γνωρίζει ποιος από τους παραπάνω φορείς ασκεί τη μεγαλύτερη επιρροή στη λήψη των αποφάσεων της Ε.Ε.

Ερ: Και ποια από τις παρακάτω ομάδες πιστεύετε ότι θα πρέπει να έχει τη μεγαλύτερη επιρροή;

Η πλειοψηφία των Ελλήνων φέρεται να έχει την άποψη ότι οι πολίτες πρέπει να είναι εκείνοι που θα ασκούν τη μεγαλύτερη επιρροή στη λήψη αποφάσεων στην Ευρωπαϊκή Ένωση. Αυτή φαίνεται να είναι η πρόταση ποσοστού 41% της Ελληνικής κοινής γνώμης (ΕΥ15: 40%). Η θέση, συγκρινόμενη με την προσωπική αίσθηση πραγματικής επιρροής του μέσου Έλληνα (2%), αναδεικνύει μια κατάσταση και μια αίσθηση σύμφωνα με την οποία ο πολίτης δεν συμμετέχει στη διαμόρφωση και λήψη αποφάσεων της Ευρωπαϊκής Ένωσης. Θετικό και υγιές ταυτόχρονα είναι, ωστόσο, το γεγονός ότι διατυπώνεται η πρόταση για ενίσχυση του θεσμικού ρόλου του πολίτη, από τους ίδιους τους Ευρωπαίους πολίτες.

Το Ευρωπαϊκό κοινοβούλιο θεωρείται ο παράγοντας που πρέπει να επηρεάζει περισσότερο τις αποφάσεις της Ε.Ε., σύμφωνα με ποσοστό 20% των ερωτηθέντων Ελλήνων, ενώ η Ελληνική κυβέρνηση προκρίνεται ως φορέας που πρέπει να έχει τη μεγαλύτερη επιρροή από λιγότερους Έλληνες (ποσοστό 15%). Η Ευρωπαϊκή Επιτροπή συνιστά πρόταση ελάχιστων Ελλήνων όσον αφορά τους φορείς που πρέπει να ασκούν τη μεγαλύτερη επιρροή στη λήψη αποφάσεων της Ε.Ε.

Στα ίδια πλαίσια, η πρόταση για το εθνικό κοινοβούλιο διατυπώνεται από 3 στους 100 Έλληνες, ενώ μόνο 1 στους 100 Έλληνες διατυπώνει πρόταση για την άσκηση της επιρροής από τα εργατικά συνδικάτα. Οι επιχειρήσεις, τέλος, φαίνεται ότι δεν πρέπει να ασκούν επιρροή στη λήψη των αποφάσεων της Ε.Ε., σύμφωνα με την τοποθέτηση των Ελλήνων. Σημειώνεται, βέβαια, ότι 1 στους 10 Έλληνες φέρεται να μην έχει άποψη σχετικά με το ποια ομάδα πρέπει να έχει τη μεγαλύτερη επιρροή στη λήψη των αποφάσεων στην Ε.Ε.

Ερ: Παρακαλώ σκεφθείτε κάθε ένα από τα ακόλουθα και πείτε μου πόσο πολύ οι ενέργειές τους, οι αποφάσεις τους, κ.ο.κ. επηρεάζουν ανθρώπους σας εσάς; Σε κάθε περίπτωση, έχουν μεγάλη επίδραση, μερική επίδραση ή καθόλου επίδραση;

- Η Ελληνική Κυβέρνηση

Σύμφωνα με τις τοποθετήσεις τους, 6 στους 10 Έλληνες (60%) θεωρούν ότι οι ενέργειες και οι αποφάσεις της Ελληνικής κυβέρνησης επηρεάζουν τους ίδιους σημαντικά. Μερική επίδραση καταγράφει 1 στους 2 Έλληνες (30%), ενώ 1 στους 10 Έλληνες θεωρεί ότι δεν υφίσταται καμία επίδραση.

- *Η Βουλή των Ελλήνων*

Ένας τους δυο Έλληνες (51%) εκτιμά ότι οι ενέργειες και οι αποφάσεις του Ελληνικού Κοινοβουλίου τον επηρεάζουν σημαντικά. Σχετική επιρροή εκτιμά ποσοστό 36%, ενώ ποσοστό 13% θεωρεί ότι δεν υφίσταται καμία επιρροή.

- *Η Ευρωπαϊκή Ένωση στο σύνολό της*

Ποσοστό 43% των Ελλήνων διαγιγνώσκει σημαντική επιρροή (ΕΥ15: 25%), ποσοστό 42% κάνει λόγο για μερική επίδραση (ΕΥ15: 55%), ενώ 14 στους 100 Έλληνες δεν αναγνωρίζουν (καμία) επίδραση (ΕΥ15: 19%). Οι Έλληνες, πολύ περισσότερο από τους άλλους Ευρωπαίους, αναγνωρίζουν την επίδραση των ενεργειών και αποφάσεων της Ευρωπαϊκής Ένωσης.

- *Το Ευρωπαϊκό Κοινοβούλιο συγκεκριμένα*

Ποσοστό 34% των Ελλήνων αναγνωρίζει σημαντική επίδραση, ποσοστό 41% διαγιγνώσκει μερική επίδραση, ενώ 15 στους 100 Έλληνες εκτιμούν ότι δεν υφίσταται (καμία) επίδραση. Τέλος 1 στους 10 Έλληνες αποφεύγει να τοποθετηθεί. Η πλειοψηφία των Ευρωπαίων, στο σύνολο των 15, εκτιμά ότι υφίσταται μερική μόνο επίδραση.

- *Η Τοπική Αυτοδιοίκηση στην Ελλάδα*

Όπως προκύπτει, σχεδόν 6 στους 10 Έλληνες (56%) δηλώνουν σημαντική επίδραση από τις αποφάσεις και ενέργειες της τοπικής Αυτοδιοίκησης, ποσοστό 34% αναγνωρίζει μερική επίδραση, ενώ 1 στους 10 Έλληνες δεν θεωρεί ότι επηρεάζεται.

Ερ: *Τείνετε να συμφωνείτε ή τείνετε να διαφωνείτε με καθεμία από τις παρακάτω φράσεις;*

- *Οι αποφάσεις που λαμβάνει η Ευρωπαϊκή Ένωση έχουν επιρροή στην καθημερινή ζωή μου.*

Όπως προκύπτει από τις τοποθετήσεις του ελληνικού δείγματος, **8 στους 10 Έλληνες (79%) θεωρούν ότι οι αποφάσεις που λαμβάνει η Ευρωπαϊκή Ένωση έχουν επιρροή στην καθημερινή τους ζωή.** Με την άποψη αυτή διαφωνεί ποσοστό 16% των ερωτηθέντων Ελλήνων. Τα αντίστοιχα ποσοστά του Ευρωπαϊκού μέσου όρου (επιρροή ή μη επιρροή) διαμορφώνονται σε 50% και 37%. Σημειώνεται δε ότι οι Έλληνες και οι Ιρλανδοί, μεταξύ των Ευρωπαίων, είναι εκείνοι που εκφράζουν εντονότερα τη θέση ότι η προσωπική τους ζωή επηρεάζεται από τις αποφάσεις που λαμβάνει η Ε.Ε.

- *Η επιρροή της Ελλάδας είναι σημαντική μέσα στην Ευρωπαϊκή Ένωση.*

Αρκετά υψηλή αίσθηση αυτοπεποίθησης αποπνέει η τοποθέτηση της πλειοψηφίας του Ελληνικού δείγματος της έρευνας, καθώς **53 στους 100 Έλληνες τείνουν να συμφωνούν με τη θέση ότι η επιρροή της Ελλάδας είναι σημαντική μέσα στην Ευρωπαϊκή Ένωση.** Αντίθετη άποψη φέρεται να έχει ποσοστό 35% του ελληνικού δείγματος, ενώ 12% διατυπώνει δυσκολία στο να τοποθετηθεί. Οι Ευρωπαίοι στην πλειοψηφία τους (τοποθετούμενοι ο κάθε ένας για τη χώρα του) εμφανίζονται, με ποσοστό 56%, να συμφωνούν ότι η επιρροή της χώρας τους μέσα στην Ευρωπαϊκή Ένωση είναι σημαντική.

- *Η Ευρωπαϊκή Ένωση ακούει τις απόψεις των ανθρώπων σαν εμένα.*

Ο Έλληνας, ως πολίτης, τείνει να πιστεύει, ότι η φωνή του δεν εισακούγεται στην Ευρωπαϊκή Ένωση. Αυτό φέρεται να πιστεύει η συντριπτική πλειοψηφία (68%) των Ελλήνων, όπως και των Ευρωπαίων πολιτών (ΕΥ15: 70%). Μόνο 2 στους 10 Έλληνες και 1 στους 2 Ευρωπαίους τείνουν να πιστεύουν ότι Ευρωπαϊκή Ένωση ακούει τις απόψεις των ανθρώπων σαν αυτούς. Ποσοστό 11% των Ελλήνων και 17% των Ευρωπαίων (TOTAL ΕΥ15) εκφράζουν δυσκολία στην τοποθέτησή τους.

- *Οι μεγαλύτερες χώρες είναι αυτές που έχουν τη μεγαλύτερη δύναμη στην Ευρωπαϊκή Ένωση.*

Κοινή πεποίθηση φαίνεται ότι συνιστά για τους Έλληνες η άποψη ότι οι μεγαλύτερες χώρες είναι αυτές που έχουν τη μεγαλύτερη δύναμη στην Ευρωπαϊκή Ένωση. Αυτό υποστηρίζει σημαντική πλειοψηφία των Ελλήνων (87%). Την ίδια άποψη διατυπώνει η πλειοψηφία (71%) της Ευρωπαϊκής κοινής γνώμης. Μόνο 8 στους 100 Έλληνες τείνουν να διαφωνούν με την παραπάνω άποψη.

Ερ: Εάν υποθέσουμε ότι αύριο γινόντουσαν βουλευτικές εκλογές, μπορείτε να μου πείτε με μία κλίμακα από το 1 έως το 10, πόσο πιθανό θα ήταν να ψηφίσετε σ' αυτές τις εκλογές; Παρακαλώ τοποθετείστε τον εαυτό σας σε ένα σημείο αυτής της κλίμακας όπου 1 σημαίνει ότι «σίγουρα δεν θα ψηφίζατε» και 10 σημαίνει ότι «σίγουρα θα ψηφίζατε». Μπορείτε να χρησιμοποιήσετε οποιοδήποτε βαθμό ανάμεσα στο 1 και το 10.

Απόλυτη βεβαιότητα ότι θα προσερχόταν σε ψηφοφορία, σε περίπτωση που θα γινόντουσαν άμεσα εκλογές, εκφράζει η πλειοψηφία των Ελλήνων, μεταφραζόμενη σε ποσοστό 56%. Γενικότερα, από τις τοποθετήσεις των Ελλήνων στο παραπάνω ερώτημα διαφαίνεται έντονη η διάθεση των Ελλήνων για συμμετοχή σε μια ενδεχόμενη εκλογική διαδικασία για την ανανέωση της λαϊκής εντολής και την ανάδειξη κυβέρνησης. Όπως προκύπτει από τις τοποθετήσεις τους, **περισσότεροι από 8 στους 10 Έλληνες φαίνονται αποφασισμένοι να προσέλθουν στις κάλπες, σε περίπτωση που γινόντουσαν εκλογές την επόμενη ημέρα.**

Στον πίνακα που ακολουθεί παρουσιάζονται αναλυτικά τα αριθμητικά στοιχεία που εκφράζουν τις τοποθετήσεις της Ελληνικής κοινής γνώμης, στη δεκαδική βαθμονομική κλίμακα.

	ΣΙΓΟΥΡΑ ΔΕΝ ΘΑ ΨΗΦΙΖΑ							ΣΙΓΟΥΡΑ ΘΑ ΨΗΦΙΖΑ			Δ.Γ.
Κλίμακα	1	2	3	4	5	6	7	8	9	10	11
Τοποθετήσεις	10	1	1	2	3	2	3	8	13	56	1
82%											

Συνδυαζόμενη με προηγούμενη τοποθέτηση, όπου αναδεικνύεται υψηλό έλλειμμα εμπιστοσύνης των Ελλήνων πολιτών προς την κυβέρνηση και το κοινοβούλιο, θα λέγαμε ότι η Ελληνική κοινή γνώμη παρακολουθεί τους πολιτικούς θεσμούς και θέλει να αξιοποιεί τις δυνατότητες που διαθέτει προκειμένου να διατυπώνει, να επαναδιατυπώνει ή και να αλλάζει την ετυμηγορία της. Έτσι, ο μέσος Έλληνας τοποθετεί την πιθανότητα να ψηφίσει σε εκλογές, που θα γινόντουσαν την επομένη ημέρα, πάνω από το 8^ο επίπεδο της δεκαδικής κλίμακας. Μόνο 1 στους 10 Έλληνες εμφανίζεται απόλυτα αρνητικός να συμμετάσχει σε μια άμεση δυνητική εκλογική διαδικασία.

Ερ: Και ας υποθέσουμε ότι αύριο γινόντουσαν εκλογές για το Ευρωπαϊκό Κοινοβούλιο, μπορείτε να μου πείτε, με μία κλίμακα από το 1 έως το 10, πόσο πιθανό θα ήταν εσείς να ψηφίζατε σ' αυτές τις εκλογές; Παρακαλώ τοποθετείστε τον εαυτό σας σε ένα σημείο της κλίμακας όπου 1 σημαίνει ότι «σίγουρα δεν θα ψηφίζατε», 10 σημαίνει ότι «σίγουρα θα ψηφίζατε». Μπορείτε να χρησιμοποιήσετε οποιοδήποτε βαθμό ανάμεσα στο 1 και το 10.

Υψηλή φαίνεται να είναι η διάθεση συμμετοχής των Ελλήνων σε μια άμεση, πιθανή εκλογική αναμέτρηση για την ανάδειξη των μελών του Ευρωπαϊκού Κοινοβουλίου. Στον πίνακα που ακολουθεί παρουσιάζονται αναλυτικά τα αριθμητικά στοιχεία που εκφράζουν τις τοποθετήσεις της Ελληνικής κοινής γνώμης, στη δεκαδική βαθμονομική κλίμακα.

	ΣΙΓΟΥΡΑ ΔΕΝ ΘΑ ΨΗΦΙΖΑ								ΣΙΓΟΥΡΑ ΘΑ ΨΗΦΙΖΑ		Δ.Γ.
Κλίμακα	1	2	3	4	5	6	7	8	9	10	11
Ελληνικές Τοποθετήσεις	9	2	2	1	5	2	5	7	11	55	1
								80%			
EU15	10	4	4	4	8	7	8	10	8	31	6
								62%			

Η τάση που καταγράφει η ελληνική κοινή γνώμη εμφανίζει, θα λέγαμε, μια έντονη διάθεση αξιοποίησης των δημοκρατικών δυνατοτήτων που προσφέρει το Ευρωπαϊκό πολιτικό σύστημα. Όπως προκύπτει από τις τοποθετήσεις τους, **8 στους 10 Έλληνες φαίνονται αποφασισμένοι να προσέλθουν στις κάλπες, σε περίπτωση που γινότουσαν εκλογές για το Ευρωπαϊκό Κοινοβούλιο την επόμενη ημέρα.** Στον παραπάνω πίνακα αποτυπώνεται και αντίστοιχη τάση των Ευρωπαίων πολιτών στο σύνολό τους (EU15), όπου η τάση συμμετοχής σε πια πιθανή εκλογική διαδικασία εμφανίζεται συγκριτικά χαμηλότερη, ωστόσο υψηλή.

Ερ: Μετά από τις τελευταίες εκλογές για το Ευρωπαϊκό Κοινοβούλιο, έχετε δει ή ακούσει κάτι σχετικά ή είχατε επαφές με κάποιο μέλος του Ευρωπαϊκού Κοινοβουλίου, με οποιονδήποτε από τους ακόλουθους τρόπους;

- *Ναι, έχω διαβάσει για τα μέλη του Ευρωπαϊκού Κοινοβουλίου σε εφημερίδες ή περιοδικά.*
Ποσοστό 16% του Ελληνικού δείγματος φέρεται να το έχει πράξει.
- *Ναι, έχω δει μέλη του Ευρωπαϊκού Κοινοβουλίου στην τηλεόραση.*
Υψηλό ποσοστό των Ελλήνων ερωτηθέντων (44%) τοποθετείται καταφατικά.
- *Ναι, έχω ακούσει μέλη του Ευρωπαϊκού Κοινοβουλίου στο ραδιόφωνο.*
Μόνο 7 στους 100 Έλληνες έχουν λάβει σχετική ενημέρωση από το ραδιόφωνο
- *Ναι, έχω διαβάσει για τα μέλη του Ευρωπαϊκού Κοινοβουλίου στο Internet.*
Ελάχιστοι Έλληνες (2%) επιβεβαιώνουν την παράθεση αυτή.
- *Ναι, έχω λάβει φυλλάδιο(α), ενημερωτικά δελτία, γράμματα από μέλος/η του Ευρωπαϊκού Κοινοβουλίου.*
Μόνο 1 στους 100 Έλληνες απαντά καταφατικά.
- *Ναι, έχω δει μέλη του Ευρωπαϊκού Κοινοβουλίου σε δημόσιες συγκεντρώσεις.*
Επίσης, μόνο 1 στους 100 Έλληνες φέρεται να έχει άμεση άποψη μελών του Ευρωπαϊκού Κοινοβουλίου.
- *Όχι, δεν έχω δει ή ακούσει τίποτα σχετικά, ούτε είχα επαφές με κάποιο μέλος του Ευρωπαϊκού Κοινοβουλίου.*
Η πλειοψηφία των Ελλήνων (47%) επιβεβαιώνει τη συγκεκριμένη παράθεση.

Από τις τοποθετήσεις των Ελλήνων ερωτηθέντων προκύπτει ότι τα μέλη του Ευρωπαϊκού Κοινοβουλίου παραμένουν απρόσιτα ή απομακρυσμένα από το μέσο Έλληνα πολίτη, ενώ η πλειοψηφία της Ελληνικής κοινής γνώμης μόνο μέσω της τηλεόρασης έχει δει κάποια μέλη του Ευρωπαϊκού Κοινοβουλίου.

Ερ: Θα σας ενδιέφερε εσάς προσωπικά να δείτε ή να ακούσετε περισσότερα για τα μέλη του Ευρωπαϊκού Κοινοβουλίου, με οποιοδήποτε από τους τρόπους που μόλις συζητήσαμε;

- ☒ 23 στους 100 Έλληνες ενδιαφέρονται να διαβάζουν για τα μέλη του Ευρωπαϊκού Κοινοβουλίου σε εφημερίδες ή περιοδικά. Το αντίστοιχο ποσοστό που εκφράζει την Ευρωπαϊκή κοινή γνώμη (EU15) διαμορφώνεται στο 31%.
- ☒ 56 στους 100 Έλληνες θα ήθελαν να βλέπουν τα μέλη του Ευρωπαϊκού Κοινοβουλίου στην τηλεόραση.
- ☒ Μόλις 8 στους 100 Έλληνες θα ενδιαφερόντουσαν να ακούσουν μέλη του Ευρωπαϊκού Κοινοβουλίου στο ραδιόφωνο.
- ☒ Ελάχιστοι Έλληνες (5 στους 100) θα ενδιαφερόντουσαν να διαβάσουν, να δουν ή να ακούσουν για τα μέλη του Ευρωπαϊκού Κοινοβουλίου στο Internet.
- ☒ Σημαντική μερίδα Ελλήνων (12 στους 100) εκδηλώνει ενδιαφέρον για τη λήψη φυλλαδίων, ενημερωτικών δελτίων ή γραμμάτων από μέλη του Ευρωπαϊκού Κοινοβουλίου.
- ☒ Επίσης ικανοποιητικός αριθμός Ελλήνων ενδιαφέρεται να δει μέλη του Ευρωπαϊκού Κοινοβουλίου σε δημόσιες συγκεντρώσεις.
- ☒ Αξιοσημείωτο είναι, τέλος, το ποσοστό των Ελλήνων (22%) το οποίο φέρεται να μην έχει διάθεση να δει ή να ακούσει περισσότερα για τα μέλη του Ευρωπαϊκού κοινοβουλίου, με κάποιον από τους παραπάνω τρόπους. Το αντίστοιχο ποσοστό που εκφράζει την Ευρωπαϊκή κοινή γνώμη (EU15) διαμορφώνεται στο 31%.

Ερ: Για κάθε μία από τις παρακάτω φράσεις, παρακαλώ πείτε μου αν συμφωνείτε απόλυτα, αν τείνετε να συμφωνείτε, τείνετε να διαφωνείτε ή διαφωνείτε απόλυτα;

- *Τα μέλη του Ευρωπαϊκού Κοινοβουλίου προστατεύουν καλά τα συμφέροντά σας.*

Με την άποψη αυτή συμφωνεί απόλυτα 1 στους 10 Έλληνες (11%), 4 στους 10 τείνουν να συμφωνούν (43%), 1 στους 3 τείνει να διαφωνεί (31%), ενώ 15 στους 100 διαφωνούν απόλυτα. Τέλος, 17 στους 100 Έλληνες αδυνατούν ή αποφεύγουν να τοποθετηθούν. Γενικότερα προκύπτει μια ελαφρώς πλειοψηφική τάση (~40%) μεταξύ των Ελλήνων σύμφωνα με την οποία τα μέλη του Ευρωπαϊκού Κοινοβουλίου προστατεύουν τα συμφέροντα των Ελλήνων πολιτών. Η αντίστοιχη Ευρωπαϊκή τάση, στο σύνολο των 15, διαμορφώνεται στα επίπεδα του 35%.

- *Το Ευρωπαϊκό Κοινοβούλιο έχει μεγαλύτερη δύναμη απ' ό,τι η Βουλή των Ελλήνων.*

Η πλειοψηφία των Ελλήνων (45%) φέρεται να συμφωνεί απόλυτα με την άποψη αυτή, υποστηριζόμενη από μια άλλη σημαντική μερίδα (41%) Ελλήνων που τείνουν να συμφωνούν με την ίδια άποψη. Ποσοστό που προσεγγίζει το 12% της Ελληνικής κοινής γνώμης εκφράζει την τάση διαφωνίας με την παραπάνω παράθεση, ενώ 13 στους 100 Έλληνες δεν τοποθετούνται σχετικά. Οι Ευρωπαίοι πολίτες, στο σύνολο των 15, εμφανίζονται περισσότερο σκεπτικοί, καθώς μόνο 12 στους 100 συμφωνούν απόλυτα με την παραπάνω άποψη, ενώ ποσοστό 26% δεν εκφέρει γνώμη.

- *Οι εκλογές για το Ευρωπαϊκό Κοινοβούλιο είναι πραγματικά σημαντικές.*


Οι Έλληνες, με μεγάλη πλειοψηφία (51%), φέρονται να είναι πεπεισμένοι ότι οι εκλογές για το Ευρωπαϊκό Κοινοβούλιο είναι πραγματικά σημαντικές. Η άποψη αυτή στηρίζεται επίσης από σημαντική μερίδα της Ελληνικής κοινής γνώμης, η οποία -με μικρές μόνο επιφυλάξεις- συμφωνεί στην παραπάνω διατύπωση. Ελάχιστα είναι τα ποσοστά των Ελλήνων που εκφράζουν διαφωνία, ενώ συγκεντρωτικά δεν ξεπερνούν το 7%. Οι Ευρωπαίοι, στο σύνολο των 15, εμφανίζουν αισθητά διαφοροποιημένες τάσεις, καθώς μόνο 1 στους 5 φαίνεται να συμφωνεί απόλυτα με την παραπάνω διατύπωση.

Ποίες οι θέσεις του Έλληνα για το Ευρωπαϊκό Κοινοβούλιο

Οι εκλογές για το Ευρωπαϊκό Κοινοβούλιο
είναι πραγματικά σημαντικές

Το Ευρωπαϊκό Κοινοβούλιο έχει μεγαλύτερη
δύναμη απ' όη η Βουλή των Ελλήνων

Τα μέλη του Ευρωπαϊκού Κοινοβουλίου
προστατεύουν καλά τα συμφέροντά σας



Ερ. 43 / 59.1

Ερ: Πιστεύετε ότι η επόμενη εκλογική εκστρατεία του Ευρωπαϊκού Κοινοβουλίου θα πρέπει κυρίως να επικεντρωθεί:

Όπως προκύπτει από προηγούμενη τοποθέτησή τους, 3 στους 4 Έλληνες εκτιμούν ότι υφίστανται επιρροή από τις ενέργειες και αποφάσεις του Ευρωπαϊκού Κοινοβουλίου. Σε συμφωνία με την τοποθέτηση αυτή βρίσκεται η άποψη των Ελλήνων ότι η επόμενη εκλογική εκστρατεία του Ευρωπαϊκού Κοινοβουλίου θα πρέπει επικεντρωθεί κυρίως σε θέματα αμέσου ενδιαφέροντος των πολιτών, όπως και σε θέματα που στοιχειοθετούν κοινωνικούς φόβους ή ανησυχίες. Στη σχηματική απεικόνιση που ακολουθεί παρατηρούμε, με σειρά προτεραιότητας, τους τομείς στους οποίους οι Έλληνες εκτιμούν ότι το Ευρωπαϊκό Κοινοβούλιο θα πρέπει να στηρίζει την επερχόμενη εκλογική του εκστρατεία. Την ανάγκη συμμετοχής του Ευρωπαϊκού Κοινοβουλίου στη διαμόρφωση και ανάπτυξη πολιτικών που αφορούν την απασχόληση (74%), την εγκληματικότητα (53%), την εκπαίδευση (48%), τη γεωργία (39), το περιβάλλον (37%), τα δικαιώματα του πολίτη στην Ε.Ε. (35%), φέρονται να διατυπώνουν με ισχυρές πλειοψηφίες οι Έλληνες πολίτες. Σχετικά χαμηλές φαίνεται να είναι οι ιδιαίτερες εθνικές απαιτήσεις των Ελλήνων από το Ευρωπαϊκό Κοινοβούλιο, καθώς μόνο 1 στους 3 Έλληνες φέρεται να ζητά την ένταξη στην επόμενη εκλογική εκστρατεία θεμάτων που αφορούν ειδικά την Ελλάδα.

Εντύπωση προκαλεί το γεγονός ότι θέματα με επίκαιρο ενδιαφέρον, όπως η αναδιάρθρωση των θεσμών της Ευρωπαϊκής Ένωσης (12%) και η διεύρυνσή της (9%), συνιστούν δευτερεύουσες ή χαμηλές προτεραιότητες στα πλαίσια της επερχόμενης εκλογικής εκστρατείας του Ευρωπαϊκού Κοινοβουλίου.

Με την ίδια σχεδόν αξιολογική σειρά διατυπώνονται οι προτεραιότητες από την Ευρωπαϊκή κοινή γνώμη (TOTAL EU15), με λιγότερη ωστόσο ένταση στους τομείς που για τους Έλληνες συνιστούν υψηλή προτεραιότητα. Επισημαίνουμε δύο τομείς τους οποίους η Ευρωπαϊκή κοινή γνώμη φαίνεται να θεωρεί μείζονος ενδιαφέροντος: πρόκειται για την πολιτική που αφορά τη μετανάστευση (44%) και την πολιτική για το περιβάλλον (39%).

**Οι τομείς στους οποίους πιστεύουν οι Έλληνες πως
θα πρέπει να επικεντρωθεί η επόμενη Εκλογική
Εκστρατεία του Ευρωπαϊκού Κοινοβουλίου**



Ερ. 44 / 59.1

Ερ: Θα ήταν πιο πιθανό να ψηφίσετε στις Ευρωπαϊκές (Βουλευτικές) εκλογές αν ...:

Σε μια σειρά υποθέσεων που ενδεχόμενα συνιστούν κίνητρα ή διευκολύνσεις των πολιτών για τη συμμετοχή τους στη εκλογική διαδικασία ανάδειξης των μελών του Ευρωπαϊκού Κοινοβουλίου, οι Έλληνες τοποθετούνται ως εξής:

- **6 στους 10 Έλληνες εκτιμούν ότι θα ήταν πιο πιθανό να ψηφίσουν στις Ευρωεκλογές αν τα μέσα μαζικής μεταφοράς ήταν δωρεάν τη μέρα των εκλογών.** Αντίθετη άποψη διατυπώνει ποσοστό 36% της Ελληνικής κοινής γνώμης. Οι Ευρωπαίοι πολίτες (στο σύνολο των 15) φαίνεται, επίσης, να διαφωνούν κατηγορηματικά (66%) με την υπόθεση αυτή.
- Σε μια πολύ προωθημένη θέση, η οποία θα ήθελε τις εκλογικές κάλπες να είχαν στηθεί σε σουπερμάρκετ, οι Έλληνες τάσσονται κατηγορηματικά ενάντια (65%), όπως και οι Ευρωπαίοι στο σύνολό τους (71%). Ωστόσο 1 στους 3 Έλληνες (29%) φέρεται να συμφωνεί ότι μια τέτοια πράξη συνιστά διευκόλυνση στην άσκηση του εκλογικού του δικαιώματος.
- Η υπόθεση του να μπορεί κάποιος να ψηφίσει από το διαδίκτυο δεν φαίνεται να συνιστά σημαντική διευκόλυνση για τους Έλληνες. **Μόνο 1 στους 4 (25%) αναγνωρίζει ως κίνητρο το διαδίκτυο προκειμένου να ασκήσει το εκλογικό του δικαίωμα.** Το αντίστοιχο ποσοστό της Ευρωπαϊκής κοινής γνώμης διαμορφώνεται στο 29%.
- **Θετικά βλέπει την υπόθεση του να μπορεί να ψηφίσει από τον εργασιακό του χώρο ποσοστό 44% των Ελλήνων ερωτηθέντων.** Ωστόσο η πλειοψηφία (50%) της Ελληνικής κοινής γνώμης διαφωνεί με τη θέση αυτή, το ίδιο και η αντίστοιχη Ευρωπαϊκή (EU15: 61%).

- Το ενδεχόμενο να οργανώνονταν οι Δημοτικές ή οι Βουλευτικές εκλογές την ίδια μέρα με τις Ευρωπαϊκές εκλογές φαίνεται να συνιστά διευκόλυνση για την πλειοψηφία (67%) της Ελληνικής κοινής γνώμης, όπως και της Ευρωπαϊκής (EU15: 47%), ενώ 1 στους 4 Έλληνες φέρεται να αμφιβάλλει για την αποτελεσματικότητα ενός τέτοιου μέτρου.
- Η περίπτωση κατά την οποία οι Ευρωπαϊκές εκλογές θα γινόντουσαν την ίδια μέρα σε ολόκληρη την Ευρωπαϊκή Ένωση φαίνεται να συνιστά παράγοντα προσέλκυσης στις κάλπες για την πλειοψηφία (66%) των ερωτηθέντων Ελλήνων, ενώ αντίθετη άποψη διατυπώνει η Ευρωπαϊκή (EU15) κοινή γνώμη στην πλειοψηφία της (49%).
- Η ύπαρξη λίστας υποψηφίων ανά περιοχή ευρωβουλευτών φαίνεται να συνιστά κίνητρο ενδυνάμωσης της συμμετοχής στην ψηφοφορία για την πλειοψηφία (57%) της Ελληνικής κοινής γνώμης. Ποσοστό 34% δεν βρίσκει σκοπιμότητα στο μέτρο αυτό.
- Θετικά, ωστόσο με επιφύλαξη, αντιμετωπίζει σημαντική μερίδα (38%) της Ελληνικής κοινής γνώμης την υπόθεση του να κινητοποιήσει το ενδιαφέρον τους η υποψηφιότητα πολιτών από άλλα κράτη-μέλη στο ψηφοδέλτιο των Ευρωεκλογών. Βέβαια, 1 στους 2 Έλληνες δεν θεωρεί ότι κάτι τέτοιο συνιστά κίνητρο κινητοποίησης της συμμετοχής του στην ψηφοφορία. Η πλειοψηφία της Ευρωπαϊκής κοινής γνώμης (63%) δεν διαγιγνώσκει, επίσης, κίνητρο στη συγκεκριμένη υπόθεση.

Η Ελληνική Προεδρία της Ευρωπαϊκής Ένωσης

Ερ: Στην Ευρωπαϊκή Ένωση, κάθε κράτος-μέλος γίνεται διαδοχικά Πρόεδρος του Συμβουλίου των Υπουργών για έξι μήνες. Τώρα, είναι η σειρά της Ελλάδας. Έχετε διαβάσει πρόσφατα στις εφημερίδες ή ακούσει στο ραδιόφωνο ή στην τηλεόραση κάτι σχετικά με την Ελληνική Προεδρία;

Η συντριπτική πλειοψηφία των Ελλήνων ερωτηθέντων (84%) απαντά καταφατικά στο ερώτημα, ωστόσο ένα σημαντικό ποσοστό (14%) δηλώνει ότι δεν έχει διαβάσει ή ακούσει πρόσφατα κάτι σχετικά με την Ελληνική Προεδρία. Επιπλέον, 2 στους 100 Έλληνες δηλώνουν άγνοια, αποφεύγοντας να τοποθετηθούν. Ελαφρώς καλύτερα ενημερωμένοι εμφανίζονται οι άνδρες ερωτώμενοι σε σχέση με τις γυναίκες, ενώ 1 στα 4 άτομα που δηλώνουν οικιακή απασχόληση φέρεται να μην έχει λάβει πρόσφατα κάποια πληροφόρηση σχετικά με το θέμα. Συγκριτικά υψηλότερα επίπεδα πληροφόρησης καταγράφουν οι συμμετέχοντες στην έρευνα οι οποίοι δηλώνουν υψηλό εισόδημα, εκείνοι που δηλώνουν ηλικία 25-55 ετών, όπως επίσης τα στελέχη και οι αυτοαπασχολούμενοι. Ενθαρρυντικά, ιδιαίτερα υψηλά (80+), είναι ωστόσο και τα ποσοστά των συνταξιούχων, των χειρωνακτών εργατών, των ανέργων και των φοιτητών που δηλώνουν ότι προσφάτως έχουν λάβει από κάποιο ειδησεογραφικό μέσο πληροφόρηση σχετικά με την Ελληνική Προεδρία της Ευρωπαϊκής Ένωσης.

Ερ: Είτε έχετε ακούσει κάτι σχετικά με αυτό είτε όχι, πιστεύετε ότι είναι σημαντικό ότι η Ελλάδα είναι Πρόεδρος του Συμβουλίου των Υπουργών της Ευρωπαϊκής Ένωσης αυτή τη χρονική στιγμή; Θα λέγατε ότι είναι ...:

- **Πολύ σημαντικό:** 4 στους 10 Έλληνες (41%) θεωρούν «πολύ σημαντικό» το γεγονός ότι η Ελλάδα προεδρεύει της Ευρωπαϊκής Ένωσης. Οι κάτοικοι της Ηπείρου, της Θεσσαλίας, της Κρήτης, των νησιών του Ανατολικού Αιγαίου, της Θράκης και λιγότερο της Πελοποννήσου, της Δυτικής Στερεάς και των άλλων περιφερειών, εμφανίζονται να συμμετέχουν περισσότερο στη διαμόρφωση του ποσοστού της συγκεκριμένης τοποθέτησης. Τέλος, ιδιαίτερη συμμετοχή στη διαμόρφωση της συγκεκριμένης θέσης καταγράφεται στις τάξεις των ελευθέρων επαγγελματιών.
- **Σημαντικό:** 4 στους 10 Έλληνες (41%) θεωρούν «σημαντικό» το γεγονός ότι η Ελλάδα προεδρεύει της Ευρωπαϊκής Ένωσης. Οι κάτοικοι της Πελοποννήσου και της Δυτικής Στερεάς, της Ανατολικής Μακεδονίας, της Ανατολικής Στερεάς και των νησιών, και λιγότερο της Κεντρικής Μακεδονίας και των άλλων περιοχών, εμφανίζονται να συμμετέχουν περισσότερο στη διαμόρφωση του ποσοστού της συγκεκριμένης τοποθέτησης.
- **Όχι πολύ σημαντικό:** 1 στους 10 Έλληνες θεωρεί «όχι ιδιαίτερα σημαντικό» το γεγονός. Οι κάτοικοι της Ανατολικής Μακεδονίας και των νησιών του Ανατολικού Αιγαίου (20% των ερωτηθέντων κατοίκων των περιοχών αυτών) συνεισφέρουν σημαντικά στη διαμόρφωση του ποσοστού της συγκεκριμένης τοποθέτησης. Σημαντική μερίδα στελεχών και σπουδαστών που συμμετέχουν στην έρευνα τάσσεται υπέρ της συγκεκριμένης άποψης.
- **Καθόλου σημαντικό:** 3 στους 100 Έλληνες θεωρούν ότι το γεγονός «δεν είναι καθόλου σημαντικό». Οι κάτοικοι της Θράκης επιμερίζουν μέρος της έκφρασης γνώμης στη συγκεκριμένη τοποθέτηση (19% των ερωτηθέντων Θρακών).

Επιχειρώντας μια συνολική εκτίμηση, διαπιστώνουμε ότι **8 στους 10 Έλληνες (82%) αναγνωρίζουν ως σημαντικό το γεγονός της Ελληνικής Προεδρίας της Ευρωπαϊκής Ένωσης**, 1 στους 10 εμφανίζεται μάλλον αδιάφορος, ενώ μόνο 3 στους 100 δεν διαγιγνώσκουν αξία στο γεγονός.

Ερ: Έχει γίνει πρόταση να αλλάξει το όνομα της Ευρωπαϊκής Ένωσης. Από τις παρακάτω επιλογές, ποια προτιμάτε εσείς;

Οι Έλληνες εκφράζουν, πλειοψηφικά, σαφή προτίμηση στην υφιστάμενη ονομασία της Ευρωπαϊκής Ένωσης (European Union), σε ποσοστό 44% των ερωτηθέντων. Από τις τοποθετήσεις των Ελλήνων, μεταξύ των προτεινόμενων επιλογών ονομάτων, συνάγεται ότι υπάρχει μια θετική αντίληψη της για την Ευρωπαϊκή ολοκλήρωση προς την κατεύθυνση μιας θεσμικά συγκροτημένης ένωσης κρατών. Την ίδια αντίληψη φέρεται να έχει ένας στους δυο Ευρωπαίους πολίτες (EU15: 49%).

Την ονομασία «**Ενωμένη Ευρώπη**» φέρονται να προκρίνουν 26 στους 100 Έλληνες, ενώ οι Ευρωπαίοι στο σύνολό τους εμφανίζονται αρκετά διστακτικοί (EU15: 14%).

Η τάση της ομοσπονδιακής Ευρώπης φαίνεται να έχει χαμηλή προτίμηση, καθώς μόνο 8 στους 100 Έλληνες και 6 στους 100 Ευρωπαίους πολίτες εκφράζουν προτίμηση στην ονομασία «**Ενωμένα Κράτη της Ευρώπης**».

Χαμηλή προτίμηση φαίνεται να έχει και η ονομασία «**Ηνωμένα Έθνη της Ευρώπης**», καθώς συγκεντρώνει ποσοστό 7% της Ελληνικής κοινής γνώμης και 6% της συνολικής Ευρωπαϊκής (EU15).

Τέλος, 9 στους 100 Έλληνες (9%) αποφεύγουν να τοποθετηθούν, ενώ το ίδιο κάνουν 12 στους 100 Ευρωπαίους πολίτες στο σύνολο των 15 κρατών-μελών.

Ερ: Για κάθε μία από τις παρακάτω φράσεις σχετικά με το Συνέδριο της Ευρώπης, παρακαλώ πείτε μου αν πιστεύετε ότι είναι σωστή ή λάθος;

■ Το Συνέδριο εργάζεται πάνω σε προτάσεις για την αναδιάρθρωση της Ευρωπαϊκής Ένωσης.

Οι Έλληνες, αλλά κυρίως οι Ευρωπαίοι στο σύνολό τους, εμφανίζουν ισχυρή έλλειψη σιγουριάς για τη γνώση ή την πληροφόρησή τους, καλούμενοι να τοποθετηθούν στο παραπάνω «τεστ γνώσεων». Έτσι ποσοστό 41% των Ελλήνων και 56% των Ευρωπαίων δηλώνουν πως δεν γνωρίζουν αν είναι αληθής η ψευδής η παραπάνω παράθεση. Ωστόσο η πλειοψηφία της Ελληνικής κοινής γνώμης (55%) τοποθετείται καταφατικά, δηλώνοντας πως είναι αληθές ότι το Συνέδριο εργάζεται πάνω σε προτάσεις για την αναδιάρθρωση της Ευρωπαϊκής Ένωσης. Το αντίστοιχο Ευρωπαϊκό ποσοστό (EU15) διαμορφώνεται στο 38%.

■ Η κυβέρνηση μας εκπροσωπείται στο Συνέδριο.

Περισσότερο σίγουρη (74%) η Ελληνική κοινή γνώμη διατυπώνει ως αληθή την παράθεση αυτή, ενώ οι Ευρωπαίοι στο σύνολό τους εμφανίζονται αβέβαιοι (ποσοστό 53% - Δεν Γνωρίζω) για το αληθές ή ψευδές αυτής. Μόνο 1 στους 4 Ευρωπαίους πολίτες (EU15: 41%) φέρεται να πιστεύει ότι η κυβέρνηση του εκπροσωπείται στο Συνέδριο.

■ Η Βουλή μας εκπροσωπείται στο Συνέδριο.

Η Ελληνική κοινή γνώμη, σε ποσοστό 48% δηλώνει πως η παράθεση αυτή είναι αληθής, ενώ σε ποσοστό 38% εκφράζει δυσκολία να τοποθετηθεί. Συνακόλουθα, 14 στους 100 Έλληνες δηλώνουν ότι η παράθεση είναι ψευδής. Η Ευρωπαϊκή κοινή γνώμη, σε ποσοστό 59%, εκφράζει δυσκολία στην τοποθέτησή της, αποφεύγοντας να εκφέρει γνώμη. Τέλος 1 στους 3 Ευρωπαίους πολίτες δηλώνει ότι είναι αληθές πως το Κοινοβούλιο της χώρας του εκπροσωπείται στο Συνέδριο.

■ Οι κυβερνήσεις των μελλοντικών κρατών-μελών εκπροσωπούνται ήδη στο Συνέδριο.

1 στους 2 Έλληνες δηλώνει αδυναμία να απαντήσει στο ερώτημα. Ποσοστό 32% της Ελληνικής κοινής γνώμης τοποθετείται υπέρ της ορθότητας της συγκεκριμένης παράθεσης. Σε επίπεδο Ευρωπαϊκής κοινής γνώμης, ποσοστό 66% των ερωτηθέντων Ευρωπαίων αδυνατεί να τοποθετηθεί και αποφεύγει να εκφράσει άποψη.

- Το Συνέδριο θα ολοκληρώσει τις εργασίες του αυτό το χρόνο.

Η πλειοψηφία των Ελλήνων (57%), αλλά και των Ευρωπαίων στο σύνολό τους (EU15: 74%) αποφεύγει να εκφέρει, προφανώς λόγω άγνοιας, γνώμη για την ορθότητα της συγκεκριμένης παράθεσης. Ποσοστό 35% των Ελλήνων θεωρεί ότι το Συνέδριο περατώνει τις εργασίες τους εντός του 2003, ενώ την ίδια γνώμη φέρεται να έχει ποσοστό 14% των Ευρωπαίων πολιτών (TOTAL EU15).

- Τα κράτη-μέλη της Ευρωπαϊκής Ένωσης θα έχουν το δικαίωμα να τροποποιήσουν τις τελικές προτάσεις του Συνεδρίου.

Και σε αυτό το ζήτημα, η πλειοψηφία των Ελλήνων (48%) και των Ευρωπαίων (EU15: 67%) δηλώνει άγνοια και αποφεύγει να τοποθετηθεί. Με μεγαλύτερη σιγουριά, μερίδα Ελλήνων (41%) δηλώνει ότι είναι αληθής η παραπάνω παράθεση.

- Οι πολίτες θα έχουν τη δυνατότητα να δεχτούν ή να απορρίψουν τις τελικές αποφάσεις του Συνεδρίου.

Πλειοψηφικά, οι Έλληνες (42%), καθώς και οι Ευρωπαίοι στο σύνολό τους (EU15: 66%) δηλώνουν πως δεν γνωρίζουν αν κάτι τέτοιο ισχύει. Περαιτέρω, 36 στους 100 Έλληνες δηλώνουν πως κάτι τέτοιο δεν αληθεύει, ενώ το ίδιο πιστεύουν 24 στους 100 Ευρωπαίους πολίτες (EU15).

Ερ: Το Ευρωπαϊκό Συνέδριο είναι υπεύθυνο να σκεφτεί πώς θα λειτουργήσει η Ευρωπαϊκή Ένωση μετά τη διεύρυνση για την ένταξη νέων χωρών. Τείνετε να συμφωνείτε ή τείνετε να διαφωνείτε με κάθε μία από τις ακόλουθες φράσεις;

- Ακούμε πολλά για το Συνέδριο αυτό τον καιρό.

Σύγχυση και άγνοια εμφανίζει η πλειοψηφία της Ελληνικής κοινής γνώμης για θέματα που αφορούν το Συνέδριο της Ευρώπης. Οι Έλληνες ενδεχομένως συγχέουν το Συνέδριο της Ευρώπης με Συνόδους ή άλλες διαβουλεύσεις που λαμβάνουν χώρα τον καιρό αυτό στην Ευρωπαϊκή Ένωση. Οι τοποθετήσεις των Ελλήνων σε θέματα που αφορούν τις συμμετοχές, τους σκοπούς και τις διαδικασίες του Συνεδρίου, δεν δικαιολογούν τα υψηλά ποσοστά συμφωνίας (55%) που καταγράφει το Ελληνικό δείγμα στη διατύπωση «ακούμε πολλά για το Συνέδριο αυτό τον καιρό». Αντιθέτως οι Ευρωπαίοι, στο σύνολο των 15, εμφανίζουν πολύ χαμηλά ποσοστά συμφωνίας (μόλις 16%) με τη διατύπωση αυτή, ενώ τα αντίστοιχα ποσοστά της τάσης διαφωνίας της Ευρωπαϊκής κοινής γνώμης διαμορφώνονται στο 63%.

- Τα μέσα μαζικής ενημέρωσης θα πρέπει να μας ενημερώνουν περισσότερο σχετικά με το τι κάνει το Συνέδριο.

Η παραπάνω παρατήρηση για το Ελληνικό δείγμα φαίνεται να επιβεβαιώνεται από την τοποθέτηση στη συγκεκριμένη παράθεση, καθώς η συντριπτική πλειοψηφία των Ελλήνων αναγνωρίζει το έλλειμμα γνώσης και πληροφόρησης αναφορικά με το Συνέδριο της Ευρώπης. Έτσι σε ποσοστό 86% συμφωνεί με την άποψη ότι τα μέσα μαζικής ενημέρωσης θα πρέπει να τους ενημερώνουν περισσότερο σχετικά με το τι κάνει το Συνέδριο. Τη συμφωνία της με αυτή την άποψη εκφράζει και η πλειοψηφία (74%) της Ευρωπαϊκής κοινής γνώμης.

- Οι πολιτικοί θα πρέπει να μας ενημερώνουν περισσότερο σχετικά με το τι κάνει το Συνέδριο.

Τόσο οι Έλληνες (86%), όσο και οι Ευρωπαίοι στο σύνολο των 15 (70%) συμφωνούν με την άποψη αυτή. Ωστόσο 2 στους 10 Ευρωπαίους πολίτες αποφεύγουν να εκφραστούν, είτε αρνητικά είτε καταφατικά.

Ερ: Αυτή τη στιγμή, η Ευρωπαϊκή Επιτροπή αποτελείται από 20 ανεξάρτητους επίτροπους στους οποίους συμπεριλαμβάνεται τουλάχιστον ένας από κάθε κράτος-μέλος. Μετά από την διεύρυνση της Ευρωπαϊκής Ένωσης, ο αριθμός των επίτροπων ίσως θα πρέπει να αυξηθεί. Τείνετε να συμφωνείτε ή τείνετε να διαφωνείτε με κάθε μία από τις παρακάτω φράσεις;

- Μετά από τη διεύρυνση, θα πρέπει να συνεχίσει να υπάρχει τουλάχιστον ένας επίτροπος από κάθε κράτος-μέλος.

Οι Έλληνες τάσσονται σαφώς (87%) υπέρ της εκπροσώπησης όλων των κρατών-μελών (συμπεριλαμβανομένων των νέων μελών) στην Ευρωπαϊκή Επιτροπή. Μόνο 2 στους 10 Έλληνες διαφωνούν με τη θέση αυτή, ενώ 1 στους 10 δεν εκφέρει γνώμη. Ο μέσος Ευρωπαίος πολίτης, αντιπροσωπευόμενος από πλειοψηφία της τάξεως του 72%, φέρεται να υποστηρίζει των αντιπροσώπηση όλων των κρατών μελών στην Ευρωπαϊκή Επιτροπή.

- Αν πρόκειται να υπάρξει ένας επίτροπος από κάθε κράτος-μέλος η Ευρωπαϊκή Ένωση θα γινότανε αναποτελεσματική.

Τόσο οι Έλληνες (78%), όσο και οι Ευρωπαίοι στο σύνολο των 15 (62%) δεν φαίνονται να ανησυχούν για το ενδεχόμενο αναποτελεσματικότητας της Ευρωπαϊκής Επιτροπής στην περίπτωση εκπροσώπησης με ένα επίτροπο από κάθε κράτος μέλος. Σημαντικές ωστόσο μειοψηφίες φέρονται να έχουν επιφυλάξεις, καθώς 2 στους 10 Έλληνες και 3 στους 10 Ευρωπαίους (TOTAL EU15) αποφεύγουν να εκφράσουν άποψη.

- Κάθε κράτος-μέλος θα πρέπει να έχει το δικαίωμα να ορίσει έναν επίτροπο.

Η προτίμηση των Ελλήνων, και των Ευρωπαίων γενικότερα, στο δικαίωμα εκπροσώπησης της χώρας τους στην Ευρωπαϊκή Επιτροπή, επιβεβαιώνεται. **Οι Έλληνες σε ποσοστό 87% υποστηρίζουν ότι κάθε κράτος-μέλος θα πρέπει να έχει το δικαίωμα να ορίσει έναν επίτροπο.** Το ίδιο θέση φέρεται να διατυπώνει το 72% των Ευρωπαίων πολιτών (EU15).

- Τα μικρά κράτη-μέλη θα πρέπει να έχουν το δικαίωμα να ορίσουν τον ίδιο αριθμό επιτρόπων με αυτό των μεγάλων κρατών-μελών.

Τόσο οι Έλληνες, όσο και οι Ευρωπαίοι στο σύνολο των 15, φαίνονται να αντιλαμβάνονται ότι η εκπροσώπηση στην Επιτροπή θα πρέπει να διέπεται από την αρχή της ισοτιμίας αλλά και από εκείνη της αναλογικότητας. Έτσι μόνο 1 στους 2 Έλληνες, όπως και μόνο 1 στους 2 Ευρωπαίους (EU15) φέρονται να συμφωνούν με την άποψη της απόλυτης ισότητας στην εκπροσώπηση των χωρών-μελών στην Ευρωπαϊκή Επιτροπή, ανεξαρτήτου του μεγέθους των κρατών.

- Τα ελληνικά συμφέροντα θα δοκιμαστούν αν δεν υπάρχει Έλληνας επίτροπος.

Σε συνέπεια με τα προηγούμενα, **η Ελληνική κοινή γνώμη ομόφωνα σχεδόν (86%) διατυπώνει την άποψη ότι τα ελληνικά συμφέροντα θα δοκιμαστούν αν δεν υπάρχει Έλληνας επίτροπος.** Την ίδια άποψη διατυπώνουν στην πλειοψηφία τους οι Ευρωπαίοι πολίτες (εκφραζόμενος ο κάθε ένας για τη χώρα του) σε ποσοστό 69% (EU15). Ωστόσο, 1 στους 4 Ευρωπαίους (24%) δυσκολεύεται να εκφράσει γνώμη.

Ερ: Το Ευρωπαϊκό Συμβούλιο αποτελείται από τους επικεφαλές των κρατών ή της κυβέρνησης των κρατών-μελών και τον Πρόεδρο της επιτροπής. Την προεδρία του Συμβουλίου της Ευρώπης αναλαμβάνει κάθε χώρα με τη σειρά, για την περίοδο των έξι μηνών. Πιστεύετε ότι ...:

- Η περίοδος των έξι μηνών πρέπει να διατηρηθεί γιατί δίνει σε κάθε κράτος-μέλος την ευκαιρία να έχει την Προεδρία της Ευρωπαϊκής Ένωσης σε τακτική βάση.

Η πλειοψηφία της Ελληνικής κοινής γνώμης (χωρίς να είναι ισχυρή: 47%) επιθυμεί τη διατήρηση της διαδικασίας της εκ περιτροπής εξάμηνης Προεδρίας, σε συμφωνία με τη μειοψηφία των Ευρωπαίων πολιτών (EU15: 30%). Μεταξύ των 15, οι Έλληνες εμφανίζονται να είναι οι πιο ένθερμοι υποστηρικτές της εξάμηνης διάρκειας της Προεδρίας. Ακολουθούν οι Αυστριακοί και οι Δανοί με 44%.

- Η περίοδος της Προεδρίας θα πρέπει να μεγαλώσει γιατί έξι μήνες είναι πολύ μικρό χρονικό διάστημα για να επιτύχει κανείς σημαντικά αποτελέσματα..

Τη χρονική διεύρυνση της Προεδρίας επιθυμεί ποσοστό 44% της Ελληνικής κοινής γνώμης. Την ίδια άποψη φαίνεται να έχει η πλειοψηφία των Ευρωπαίων πολιτών (50%), στο σύνολο των 15 μελών. Εντονότερα από τους υπόλοιπους την άποψη αυτή εκφράζουν οι Φιλανδοί (58%) και οι Ολλανδοί (57%). Μια σημαντική μερίδα (20%) των Ευρωπαίων αποφεύγει να τοποθετηθεί, δηλώνοντας πως δεν γνωρίζει αν πρέπει να μεταβληθεί ή να παραμείνει ως έχει η διάρκεια της Προεδρίας.

Ευρωπαϊκά κεκτημένα και προοπτικές

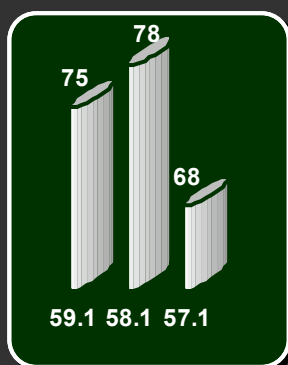
Το Σύνταγμα της Ε.Ε.

Ερ: Πιστεύετε ότι η Ευρωπαϊκή Ένωση πρέπει ή δεν πρέπει να έχει ένα Σύνταγμα;

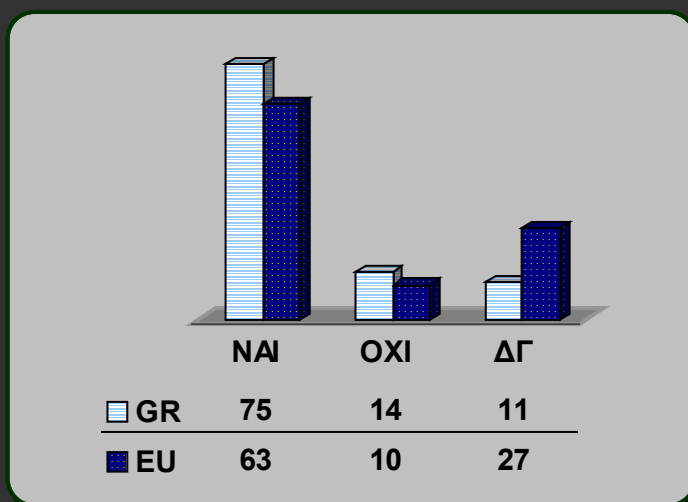
Η πλειοψηφία της Ελληνικής κοινής γνώμης, με εξαιρετικά υψηλό ποσοστό (75%), εκφράζει την αναγκαιότητα απόκτησης Συντάγματος της Ε.Ε, ενώ λιγότερο κατηγορηματική εμφανίζεται η θέση της πλειοψηφίας της Ευρωπαϊκής κοινής γνώμης (63%). Το σχετικό ποσοστό του Ελληνικού δείγματος είναι το υψηλότερο μεταξύ των Ευρωπαίων πολιτών, μετά από εκείνο των Ιταλών (77%). Ωστόσο, σημαντικό ποσοστό (27%) της Ευρωπαϊκής κοινής γνώμης εμφανίζει δυσκολία να τοποθετηθεί αποφεύγοντας να εκφράσει γνώμη.

Τόσο στην παρούσα, όσο και στις προηγούμενες τρεις, πλέον πρόσφατες έρευνες του Ευρωβαρομέτρου (56.2, 57.1 και 58.1), υπάρχει προοδευτική και διατηρήσιμη αύξηση του ποσοστού της Ελληνικής κοινής γνώμης που θεωρεί ότι η Ευρωπαϊκή Ένωση πρέπει να αποκτήσει ένα Σύνταγμα (ΕΒ 56.2: 78% και ΕΒ 57.1: 68%, ΕΒ58.1: 78%).

Πρέπει να έχει η Ευρωπαϊκή Ένωση ένα Σύνταγμα;



*Σύγκριση ποσοστών ελληνικού δείγματος με τα αντίστοιχα αποτελέσματα των Ευρωβαρομέτρων 58.1 και 57.1



Ερ. 30 / 59.1

Ο Πρόεδρος της Ε.Ε.

Ερ: Είστε υπέρ ή κατά της παραίτησης του Προέδρου της Ευρωπαϊκής Επιτροπής και των Ευρωπαϊκών Επιτρόπων αν δεν έχουν την υποστήριξη της πλειοψηφίας του Ευρωπαϊκού Κοινοβουλίου;

Η Ελληνική κοινή γνώμη, φαίνεται να ενθαρρύνει την ενίσχυση της δημοκρατικότητας των θεσμών της Ευρωπαϊκής Ένωσης, **δηλώνοντας σε ποσοστό 79% ότι ο πρόεδρος και τα μέλη της Ευρωπαϊκής Επιτροπής θα πρέπει να παραιτούνται σε περίπτωση που δεν εξασφαλίζουν την υποστήριξη της πλειοψηφίας του Ευρωπαϊκού Κοινοβουλίου**. Το ίδιο φέρεται να πιστεύει και το 68% των Ευρωπαίων πολιτών (EU15). Μικρό ποσοστό (7%) των Ελλήνων ερωτηθέντων είναι αντίθετοι στην τοποθέτηση αυτή, ενώ ποσοστό 14% διακρίνεται να είναι αναποφάσιστο.

Ερ: Ποια από τις παρακάτω φράσεις έρχεται πιο κοντά στη δική σας γνώμη; Ο πρόεδρος της Ευρωπαϊκής Επιτροπής θα πρέπει να ...:

- *Διορίζεται αποκλειστικά από τους επικεφαλής των κρατών ή τους επικεφαλής της κυβέρνησης της Ευρωπαϊκής Ένωσης.*

13% των Ελλήνων ερωτηθέντων, συμφωνεί στην επιλογή ότι, ο πρόεδρος της Ευρωπαϊκής Επιτροπής θα πρέπει να διορίζεται αποκλειστικά από τους επικεφαλής των κρατών-μελών ή ή τους επικεφαλής της κυβέρνησης της Ευρωπαϊκής Ένωσης. Το ίδιο σχεδόν ποσοστό (11%), αναφορικά με τη συγκεκριμένη τοποθέτηση, καταγράφει και η μέτρηση της Ευρωπαϊκής κοινής γνώμης (EU15).

- *Εκλέγεται αποκλειστικά από το Ευρωπαϊκό Κοινοβούλιο.*

30% των ερωτηθέντων δηλώνει ότι ο πρόεδρος της Ευρωπαϊκής Επιτροπής θα πρέπει να εκλέγεται από το Ευρωπαϊκό Κοινοβούλιο. Το αντίστοιχο Ευρωπαϊκό ποσοστό (EU15) διαμορφώνεται στο 18%.

- *Επιλέγεται τόσο από το Ευρωπαϊκό Κοινοβούλιο όσο και από τους επικεφαλής του κράτους ή της κυβέρνησης.*

14% των Ελλήνων θεωρεί ότι ο πρόεδρος της Ευρωπαϊκής Επιτροπής πρέπει να επιλέγεται από το Ευρωπαϊκό Κοινοβούλιο όσο και από τους επικεφαλής του κράτους ή της κυβέρνησης της Ε.Ε. Το αντίστοιχο ποσοστό που αφορά ίδια τοποθέτηση της Ευρωπαϊκής κοινής γνώμης είναι 21%.

- *Εκλέγεται κατευθείαν από τους πολίτες της Ευρωπαϊκής Ένωσης*

Με ποσοστό 35% η Ελληνική κοινή γνώμη θέλει τον πρόεδρο της Ευρωπαϊκής Επιτροπής να εκλέγεται απ'ευθείας από τους πολίτες της Ευρωπαϊκής Ένωσης. Το ίδιο φέρεται να πιστεύει ποσοστό 33% της Ευρωπαϊκής κοινής γνώμης.

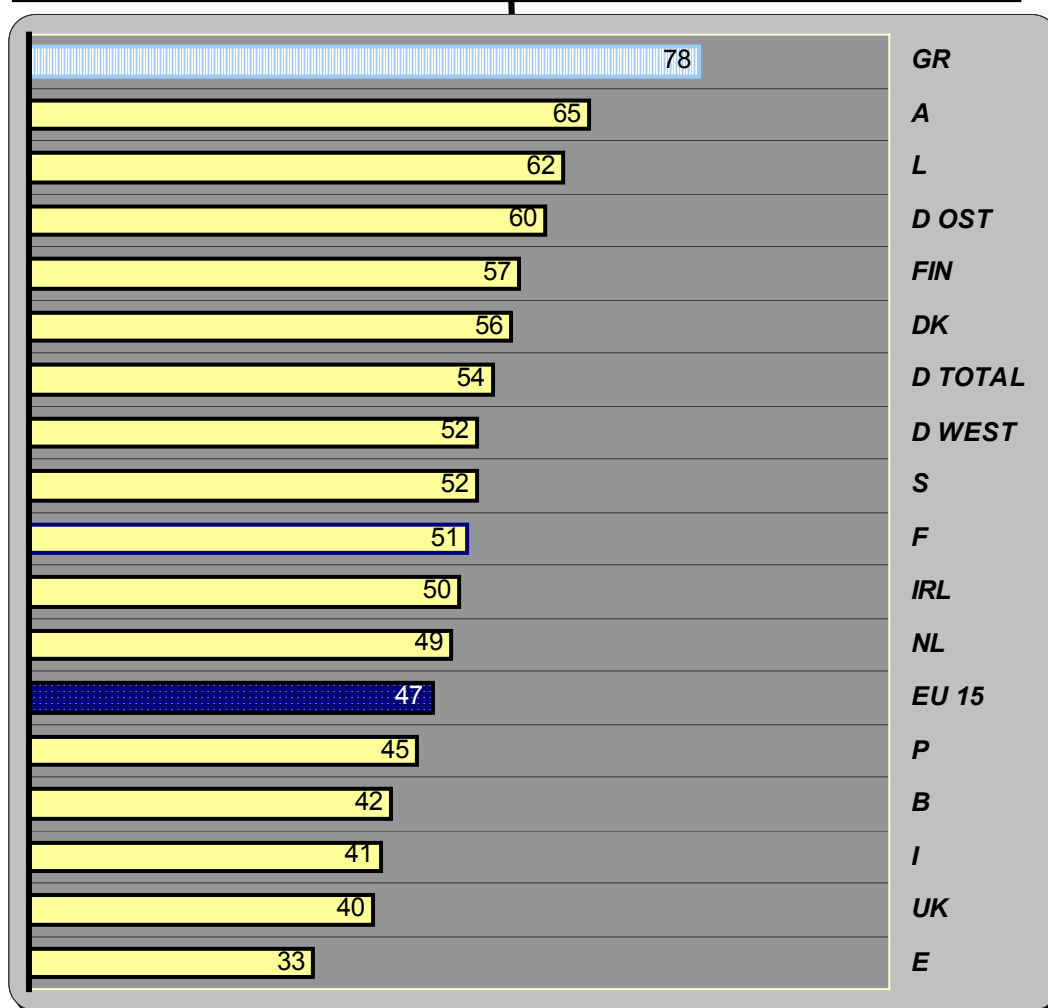
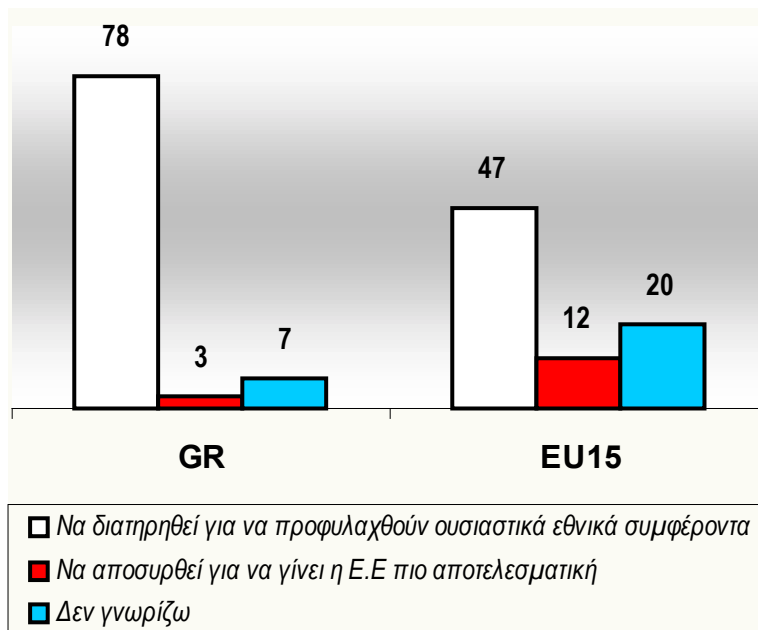
Επισημαίνεται, ωστόσο, ότι ποσοστό 9% της Ελληνικής κοινής γνώμης, όπως και ποσοστό 16% της συνολικής Ευρωπαϊκής (EU15) αποφεύγει να επιλέξει έναν από τους προτεινόμενους τρόπους εκλογής του προέδρου της Ευρωπαϊκής Επιτροπής.

Το δικαίωμα της αρνησικυρίας (veto)

Ερ: Σήμερα, κάθε κράτος-μέλος έχει το δικαίωμα να ασκήσει βέτο σε συγκεκριμένους τομείς. Στο μέλλον, θα πρέπει το δικαίωμα του βέτο ...:

Οι Έλληνες, με ισχυρή πλειοψηφία (78%), τάσσονται υπέρ της διατήρησης του βέτο στη διαδικασία λήψης αποφάσεων της Ε.Ε., με αιτιολογικό τη διαφύλαξη ουσιαστικών εθνικών συμφερόντων. Την ίδια άποψη φέρεται να έχει για το θέμα του βέτο, 1 στους 2 Ευρωπαίους πολίτες (EU15: 47%). Μόνο 1 στους 10 Έλληνες (12%) φέρεται να πιστεύει ότι το βέτο πρέπει να περιοριστεί σε λίγους ουσιαστικούς τομείς. Το αντίστοιχο ποσοστό της Ευρωπαϊκής κοινής γνώμης είναι 21%.

Πρέπει να διατηρηθεί ή όχι το δικαίωμα του βέτο;



Αρκετά επιφυλακτική ως προς την υπόθεση της πλήρους απεμπόλησης του βέτο, σε σχέση με την ευρύτερη Ευρωπαϊκή, διακρίνεται η Ελληνική κοινή γνώμη, ανησυχώντας προφανώς για την αποδυνάμωση της επιρροής της Ελλάδας σε μια διευρυμένη Ευρωπαϊκή Ένωση όπου οι αποφάσεις θα λαμβάνονται στο σύνολό τους πλειοψηφικά. Διαπιστώνεται ότι μόνο το 3% των ερωτηθέντων Ελλήνων συμφωνεί με την άποψη που υποστηρίζει την κατάργηση του βέτο. Το αντίστοιχο ποσοστό που καταγράφει η Ευρωπαϊκή κοινή γνώμη είναι 12%. Τέλος, επισημαίνεται ότι σημαντικό ποσοστό της Ευρωπαϊκής κοινής γνώμης (20%) αποφεύγει να τοποθετηθεί στο θέμα της μελλοντικής πολιτικής διαχείρισης του βέτο.

Ευρωπαϊκή Άμεση φορολογία

Ερ: Στις μέρες μας, κάθε κράτος-μέλος δίνει στην Ευρωπαϊκή Ένωση ένα μέρος από τα φορολογικά του έσοδα. Θα προτιμούσατε να πληρώνετε αυτή την εισφορά κατευθείαν στην Ευρωπαϊκή Ένωση ή όχι;

Επιφυλακτικοί εμφανίζονται οι Έλληνες ερωτηθέντες, σε ποσοστό 56%, αναφορικά με το ενδεχόμενο να καταβάλουν απευθείας στην Ε.Ε τη φορολογική εισφορά που αναλογεί στη Ελλάδα. Μόνο 3 στους 10 Έλληνες (29%) εμφανίζονται να συμφωνούν με αυτή την προωθημένη άποψη, και ακόμα λιγότεροι Ευρωπαίοι (EU15: 21%).

Τόσο οι Έλληνες, όσο και οι λοιποί Ευρωπαίοι πολίτες, φαίνονται να προτιμούν την υφιστάμενη-έμμεση διαδικασία πληρωμής εισφορών στην Ε.Ε, ενώ σημαντικό ποσοστό της Ευρωπαϊκής κοινής γνώμης φαίνεται να μην έχει άποψη επί του θέματος, καθώς ποσοστό 15% των Ελλήνων, όπως και 25% των Ευρωπαίων πολιτών (EU15), δεν τοποθετούνται σχετικά, είτε από επιλογή είτε από άγνοια.

Περαιτέρω Ευρωπαϊκή συνεργασία

Ερ: Τείνετε να συμφωνείτε ή τείνετε να διαφωνείτε με καθεμία από τις παρακάτω φράσεις;

- **Περισσότερες ευθύνες θα πρέπει να μετατεθούν από τις χώρες-μέλη προς την Ευρωπαϊκή Ένωση.** Θετικά, στην πλειοψηφία τους (61%), διάκινται οι Έλληνες αναφορικά με την παραπάνω υπόθεση. Οι Ευρωπαίοι, στο σύνολο των 15, εμφανίζονται συγκρατημένοι, καθώς ποσοστό 43% συμφωνεί με την υπόθεση αυτή. Και στην περίπτωση αυτή ισχυρές μειοψηφίες Ελλήνων (17%) και Ευρωπαίων (27%) δυσκολεύονται να τοποθετηθούν και αποφεύγουν να απαντήσουν.
- **Θα πρέπει να υπάρχει στενότερη συνεργασία μεταξύ των κρατών-μελών σε οικονομικά θέματα.** Σχεδόν ομόφωνα (89%) οι Έλληνες τείνουν να συμφωνούν με την άποψη αυτή. Την άποψη αυτή τείνουν να υποστηρίζουν και 76 στους 100 Ευρωπαίους πολίτες (EU15).
- **Θα πρέπει να υπάρχει στενότερη συνεργασία μεταξύ των κρατών-μελών σε κοινωνικά θέματα.** Έκδηλη είναι η τάση (89%) των Ελλήνων στην υποστήριξη της παραπάνω άποψης, ενώ υψηλά ποσοστά εμφανίζει και η αντίστοιχη Ευρωπαϊκή τάση (EU15: 76%).

9. ΣΥΜΠΛΗΡΩΜΑ: ΕΡΩΤΗΜΑΤΑ ΤΟΥ ΕΥΡΩΒΑΡΟΜΕΤΡΟΥ 59.0

Υποστήριξη στη Νομισματική Ένωση και το ευρώ

Ερ: Είστε υπέρ ή κατά μιας Ευρωπαϊκής Νομισματικής Ένωσης, με ένα μοναδικό νόμισμα, το Ευρώ;

Η πλειοψηφία της ελληνικής κοινής γνώμης (70%) τάσσεται υπέρ μίας Ευρωπαϊκής Νομισματικής Ένωσης, με ένα μοναδικό νόμισμα, ενώ ποσοστό 30% των ερωτηθέντων τάσσεται κατά. Σε σχέση με προηγούμενη έρευνα (Ευρωβαρόμετρο 57.1: 16%) παρατηρείται μία σημαντική αύξηση της τάξης του 14% του ποσοστού που τάσσεται κατά. Η πλειοψηφία της Ευρωπαϊκής κοινής γνώμης, στο σύνολο των 15, τοποθετείται υπέρ μίας Ευρωπαϊκής Νομισματικής Ένωσης, με ένα μοναδικό νόμισμα, καταγράφοντας ποσοστό 68%.

Σημειώνεται ότι, μεταξύ των μελών της ζώνης του ευρώ (EMU12) το 75% της κοινής γνώμης των χωρών αυτών τοποθετείται υπέρ αυτής, ενώ μεταξύ των μη μετεχόντων χωρών μόνο το 30% της κοινής γνώμης αυτών τάσσεται υπέρ της Νομισματικής Ένωσης και του ενιαίου νομίσματος. Ποσοστό 17% της τελευταίας ομάδας χωρών αποφεύγει να τοποθετηθεί.

Υποστήριξη στην Κοινή Εξωτερική Πολιτική

Ερ: Είστε υπέρ ή κατά μιας κοινής εξωτερικής πολιτικής μεταξύ των κρατών-μελών της Ευρωπαϊκής Ένωσης έναντι των άλλων χωρών;

Η πλειοψηφία της Ελληνικής κοινής γνώμης φαίνεται να ενθαρρύνει, σε ποσοστό 76% την ανάπτυξη μιας κοινής εξωτερικής πολιτικής των κρατών-μελών της Ε.Ε. έναντι άλλων χωρών, αντίθετο σε αυτή την επιδίωξη είναι το 15% των ερωτηθέντων, ενώ 10% των ερωτηθέντων δεν εκφράζει άποψη. Τα ποσοστά της Ευρωπαϊκής κοινής γνώμης εκφράζονται σε 63%, 22% και 15% αντίστοιχα. Το ποσοστό των Ελλήνων που τάσσονται υπέρ μίας κοινής εξωτερικής πολιτικής, είναι το δεύτερο υψηλότερο του Ευρωπαϊκού δείγματος, με πρώτους τους πολίτες του Λουξεμβούργου (78%). Ιδιαίτερη αντίθεση στη επιδίωξη μιας κοινής εξωτερικής πολιτικής των κρατών-μελών της Ε.Ε. εκφράζουν οι Βρετανοί, σε 39%, ενώ ποσοστό 27% των Βρετανών εμφανίζεται αναποφάσιστο.

Υποστήριξη στην Κοινή Πολιτική Άμυνας και Ασφάλειας

Ερ: Είστε υπέρ ή κατά μιας κοινής πολιτικής άμυνας και ασφάλειας μεταξύ των κρατών-μελών της Ευρωπαϊκής Ένωσης;

Υπέρ μιας κοινής πολιτικής άμυνας και ασφάλειας στην Ευρωπαϊκή Ένωση τάσσονται 8 στους 10 Έλληνες (81%). Κοινή άποψη φαίνεται να έχουν 7 στους 10 Ευρωπαίους πολίτες (EU15: 71%). Αντίθετο σε μια τέτοια πολιτική φέρεται να είναι το 10% της Ελληνικής κοινής γνώμης, όπως και το 17% της συνολικής Ευρωπαϊκής (EU15).

Ερ: Η Ευρωπαϊκή Ένωση αποτελείται σήμερα από 15 χώρες. Πολλές άλλες χώρες είναι υποψήφιες να γίνουν μέλη της Ευρωπαϊκής Ένωσης. Η είσοδος των νέων αυτών χωρών συνιστά τη διεύρυνση της Ευρωπαϊκής Ένωσης. Πριν από αυτή τη συνέντευξη, είχατε ακούσει ποτέ να μιλούν για τη διεύρυνση της Ευρωπαϊκής Ένωσης;

Οκτώ στους δέκα Έλληνες εμφανίζονται να έχουν ακούσει περί διεύρυνσης, το ίδιο και 8 στους 10 Ευρωπαίους πολίτες (EU15). Περισσότερο ενημερωμένοι μεταξύ των Ευρωπαίων πολιτών φέρονται να είναι οι Δανοί (97%) και οι Φιλανδοί (95%).

Η υποστήριξη των Ελλήνων στη Διεύρυνση

Ερ: Είστε υπέρ ή κατά της Διεύρυνσης της Ευρωπαϊκής Ένωσης με την ένταξη νέων χωρών;

Σε μια γενική τοποθέτηση αναφορικά με τη διεύρυνση (ένταξη νέων μελών) της Ε.Ε., οι Έλληνες **εκφράζονται κατηγορηματικά υπέρ** (ποσοστό 71% έναντι 76% στο EB58.1) της συμμετοχικής διεύρυνσης. Το ποσοστό αυτό εμφανίζεται ως το υψηλότερο μεταξύ του ευρωπαϊκού δείγματος, ακολουθούν οι Δανοί με ποσοστό 66%. Ο αντίστοιχος Ευρωπαϊκός μέσος όρος, εκφράζεται σε ποσοστό 50% (έναντι 52% στο EB58.1).

Ερ: Εσείς προσωπικά είστε απολύτως υπέρ, μάλλον υπέρ, μάλλον κατά ή απολύτως κατά της διεύρυνσης της Ευρωπαϊκής Ένωσης;

Σε όμοια ανεξάρτητη ερώτηση, οι Έλληνες καταγράφουν τις ακόλουθες τοποθετήσεις:

Απολύτως υπέρ: Κατηγορηματική στάση υπέρ της διεύρυνσης λαμβάνει ποσοστό 28% ης Ελληνικής κοινής γνώμης.

Μάλλον υπέρ: Με μικρές επιφυλάξεις φέρεται να τάσσεται υπέρ της διεύρυνσης ποσοστό 38% των ερωτηθέντων Ελλήνων.

Μάλλον κατά: Κατά της διεύρυνσης, διατηρώντας ωστόσο κάποιες αμφιβολίες, φέρεται να τάσσεται το 10% των Ελλήνων.

Απολύτως κατά: Κατηγορηματικά αντίθετο στη διεύρυνση φαίνεται να είναι ποσοστό 7% της Ελληνικής κοινής γνώμης.

Εξαρτάται από τη χώρα: Ποσοστό 7% των ερωτηθέντων Ελλήνων φαίνεται να εξαρτά την τοποθέτησή του αναφορικά με τη διεύρυνση από τη χώρα για την οποία θα ζητηθεί να πάρει θέση.

Τέλος ποσοστό 9% των ερωτηθέντων Ελλήνων αποφεύγει να τοποθετηθεί, είτε αρνητικά είτε θετικά απέναντι στη διεύρυνση.

Διεύρυνση των αρμοδιοτήτων της Ε.Ε.

Ερ: Είστε υπέρ ή κατά: Η Ευρωπαϊκή Ένωση θα πρέπει να είναι υπεύθυνη για θέματα που δεν μπορούν να χειριστούν αποτελεσματικά οι εθνικές, περιφερειακές και τοπικές κυβερνήσεις

Σε μια γενικότερη τοποθέτηση αναφορικά με την ανάληψη αρμοδιοτήτων από την Ε.Ε κυρίως σε θέματα που εκτιμάται ότι δεν μπορούν να χειριστούν αποτελεσματικά οι εθνικές, περιφερειακές και τοπικές κυβερνήσεις, οι Έλληνες εμφανίζονται θετικοί απέναντι σε μια τέτοια πολιτική και θεσμική μεταβολή, εκφραζόμενοι κατ' αυτό τον τρόπο σε ποσοστό 67% της ελληνικής κοινής γνώμης, ποσοστό 21% διαφωνεί, ενώ αναποφάσιστο διακρίνεται να είναι ποσοστό 12% της Ελληνικής κοινής γνώμης. Θετικά διάκειται, αντίστοιχα, ποσοστό 56% της Ευρωπαϊκής κοινής γνώμης (EU15).

Εκλογή και παραίτηση του Προέδρου της Ε.Ε.

Ερ: Είστε υπέρ ή κατά της παραίτησης του Προέδρου της Ευρωπαϊκής Επιτροπής και των Ευρωπαϊκών Επιτρόπων αν δεν έχουν την υποστήριξη της πλειοψηφίας του Ευρωπαϊκού Κοινοβουλίου;

Η Ελληνική κοινή γνώμη, φαίνεται να ενθαρρύνει την ενίσχυση της δημοκρατικότητας των θεσμών της Ευρωπαϊκής Ένωσης, δηλώνοντας σε ποσοστό 74% ότι ο πρόεδρος και τα μέλη της Ευρωπαϊκής Επιτροπής θα πρέπει να παραιτούνται σε περίπτωση που δεν εξασφαλίζουν την υποστήριξη της πλειοψηφίας του Ευρωπαϊκού Κοινοβουλίου. Το ίδιο φέρεται να πιστεύει και το 68% των Ευρωπαίων πολιτών (EU15). Μικρό ποσοστό (9%) των Ελλήνων ερωτηθέντων είναι αντίθετο στην τοποθέτηση αυτή, ενώ ποσοστό 17% διακρίνεται να είναι αναποφάσιστο.

Διδάσκοντας τους θεσμούς της Ευρωπαϊκής Ένωσης στα σχολεία

Ερ: Είστε υπέρ ή κατά της διδασκαλίας των παιδιών στο σχολείο για τον τρόπο που λειτουργούν οι θεσμοί της Ευρωπαϊκής Ένωσης

Σχεδόν ομόφωνα οι Έλληνες (84%) φαίνεται να υποστηρίζουν τη διδασκαλία των παιδιών στο σχολείο για τον τρόπο που λειτουργούν οι θεσμοί της Ευρωπαϊκής Ένωσης. Την ίδια άποψη έχει και η συντριπτική πλειοψηφία της Ευρωπαϊκής κοινής γνώμης (EU15: 84%). Από τα στοιχεία συνάγεται η επιθυμία του μέσου Ευρωπαίου πολίτη να αποτελέσει η θεματολογία της Ευρωπαϊκής Ένωσης εκπαιδευτική ενότητα η οποία θα ενταχθεί στο σχολικό πρόγραμμα.

ΕΠΙΜΕΤΡΟ

Από την παρατήρηση και ανάλυση των αποτελεσμάτων της έρευνας προκύπτει μια σειρά συμπερασμάτων, αυτόνομων και συσχετισμένων, στα πλαίσια πάντα των τάσεων που διακρίνονται στη θεματολογία που καλύπτει η έρευνα. Τα εξαγόμενα ποσοστιαία-ποσοτικά στοιχεία αφορούν απαντήσεις και τοποθετήσεις των ερωτηθέντων σε διακριτά ερωτήματα και, σε κάποιες περιπτώσεις, διαδοχικών ή σύνθετων ερωτημάτων. Προκειμένου για μια περιεκτική και συστηματική θεματική ανάλυση, τμήματα ερωτημάτων έχουν αποσπασθεί και ομαδοποιηθεί, δίδοντας σαφέστερη εικόνα της τοποθέτησης και της αντίληψης της Ελληνικής κοινής γνώμης. Τα συναγόμενα σχόλια, οι εκτιμήσεις, οι ερμηνείες και τα συμπεράσματα που συνοδεύουν τα διαθέσιμα στατιστικά αποτελέσματα, αναφέρονται είτε σε μεμονωμένα ερωτήματα, είτε σε συνδυασμένα ερωτήματα μιας μόνο θεματικής ενότητας, είτε τέλος σε συνδυασμένα ερωτήματα μεταξύ των διαφόρων θεματικών ενοτήτων και ζητημάτων που πραγματεύεται η έρευνα.

Ανάλογα με το είδος και τη διατύπωση των ερωτημάτων, προκύπτουν αποτελέσματα τα οποία αναφέρονται στην κατάσταση, τη θέση, την εκτίμηση ή την πρόβλεψη της Ελληνικής κοινής γνώμης πάνω στα θέματα που θέτει η έρευνα. Η παρούσα επεξεργασία και ανάλυση έχει λάβει υπ' όψιν της την παραδοχή ότι το Ελληνικό δείγμα παρουσιάζει απόλυτη εθνική ομοιογένεια, γεγονός το οποίο ευνοεί την εξαγωγή συμπερασμάτων αντιπροσωπευτικών για την Ελληνική κοινή γνώμη.

Σε μια σύντομη απολογιστική θεώρηση των απαντήσεων και τοποθετήσεων των Ελλήνων στα ερωτήματα που θέτει η έρευνα, καταγράφουμε τα ακόλουθα:

ΣΤΟΙΧΕΙΑ ΓΕΝΙΚΟΥ ΕΝΔΙΑΦΕΡΟΝΤΟΣ

- **Η πλειοψηφία των Ελλήνων (51%) φαίνεται να συζητά περιστασιακά περί πολιτικής**, ενώ 3 στους 10 δηλώνουν ότι Έλληνες δεν αναπτύσσουν ποτέ πολιτικές συζητήσεις όταν συναντούνται με φίλους.
- **Ο στρατός συνιστά θεσμό τον οποίο τείνουν να εμπιστεύονται οι Έλληνες, στη συντριπτική τους πλειοψηφία (80%)**. Το θεσμό της δικαιοσύνης και το ελληνικό νομικό σύστημα, όπως και το θεσμό της αστυνομίας τείνει να εμπιστεύεται 1 στους 3 Έλληνες.
- **Το θεσμό της Ευρωπαϊκής Ένωσης τείνει να εμπιστεύεται 1 στους 2 Έλληνες**.
- **Έλλειψη εμπιστοσύνης στο θεσμό των πολιτικών κομμάτων** εκδηλώνουν 8 στους 10 Έλληνες.
- **Έλλειψη εμπιστοσύνης προς την Ελληνική κυβέρνηση**, όπως και προς τον τύπο τείνει να φανερώνει 1 στους 2 Έλληνες.
- **Επτά στους δέκα Έλληνες τείνουν να μην εμπιστεύονται τις μεγάλες εταιρείες**.
- **Για την Ελληνική κοινή γνώμη η ανεργία συνιστά πρόβλημα μείζονος σημασίας**, καθώς 6 στους Έλληνες (62%) την τοποθετούν αξιολογικά στην κορυφή των προβλημάτων που αντιμετωπίζει η χώρα.
- **Προβληματισμό εκφράζουν οι Έλληνες για την οικονομική κατάσταση της χώρας**, σε ποσοστό 34% των ερωτηθέντων.
- **Το ενδεχόμενο ενός παγκοσμίου πολέμου φαίνεται να συνιστά φόβο για τους περισσότερους Έλληνες (77%)**. Η διεθνής τρομοκρατία, και το οργανωμένο έγκλημα φαίνεται να είναι η πλέον σοβαρή, υπαρκτή ανησυχία των Ευρωπαίων πολιτών, κυρίως των Ελλήνων. Την ανησυχία αυτή εκφράζουν 8 στους 10 Έλληνες.
- **Την τηλεόραση χρησιμοποιούν 9 στους 10 Έλληνες προκειμένου να ενημερωθούν για τα διεθνή θέματα**. Εφημερίδες και περιοδικά χρησιμοποιεί 1 στους 3.

- **9 στους 10 Έλληνες, πιστεύουν ότι ο ρόλος των ΗΠΑ στην παγκόσμια ειρήνη, όπως και στην καταπολέμηση της φτώχειας διεθνώς είναι αρνητικός.** Σχετικά με το ρόλο των Η.Π.Α. στον αγώνα κατά της τρομοκρατίας, όπως και στην παγκόσμια οικονομική ανάπτυξη, 8 στους 10 Έλληνες (ποσοστό 80%) πιστεύουν ότι οι Η.Π.Α. διαδραματίζουν και σε αυτούς τους τομείς αρνητικό ρόλο. Ως αρνητικός εκλαμβάνεται, επίσης, ο ρόλος των Η.Π.Α στην προστασία του περιβάλλοντος από 8 στους 10 Έλληνες.
- **Η Ευρωπαϊκή Ένωση ερμηνεύεται ως διασφάλιση της ειρήνης** από μερίδα Ελλήνων που αντιστοιχεί σε ποσοστό 33% της Ελληνικής κοινής γνώμης. Με την οικονομική ευημερία φαίνεται να ταυτίζει το 1/3 σχεδόν των Ελλήνων την Ευρωπαϊκή Ένωση. Επιπλέον, 2 στους 10 Έλληνες, συνειρμικά, ταυτίζουν την Ε.Ε. με την κοινωνική προστασία. Αυτή την άποψη έχει ποσοστό 22% των Ελλήνων, όπως και ποσοστό 12% (EU15) των Ευρωπαίων πολιτών στο σύνολό τους.
- **Για 1 στους 2 Έλληνες η Ευρωπαϊκή Ένωση σημαίνει την ελευθερία να ταξιδεύεις, να σπουδάζεις και να δουλεύεις οπουδήποτε στα 15 κράτη-μέλη.** Το Ευρώ, επίσης, σημαίνει την Ευρωπαϊκή Ένωση για ποσοστό 40% της Ελληνικής κοινής γνώμης, όπως και για ποσοστό 43% της αντίστοιχης Ευρωπαϊκής (EU15).
- **Σχεδόν 1 στους 5 Έλληνες (19%) ταυτίζει την Ε.Ε. με την ανεργία.** Γραφειοκρατία θεωρεί την Ευρωπαϊκή Ένωση το 7% της Ελληνικής κοινής γνώμης, ενώ την ίδια άποψη εκφράζει ποσοστό 18% της συνολικής Ευρωπαϊκής (EU15). Σπατάλη χρήματος σημαίνει η Ε.Ε. για το 11% των Ελλήνων.

ΘΕΣΕΙΣ ΚΑΙ ΑΝΤΙΛΗΨΕΙΣ ΓΙΑ ΤΗΝ ΕΥΡΩΠΑΪΚΗ ΕΝΩΣΗ

- Η αυτοαξιολόγηση της *ευρωγνώσης* από τους Έλληνες, αναδεικνύει **υψηλό έλλειμα γνώσης για την Ευρωπαϊκή Ένωση, τις πολιτικές και τους θεσμούς της.** Η πλειοψηφία των Ελλήνων (20%) τοποθετεί την ευρωγνώση της στην 5^η βαθμίδα της δεκαδικής κλίμακας, ενώ το ποσοστό των Ελλήνων που αθροιστικά φαίνεται να τοποθετείται μεταξύ της 6^{ης} και της 10^{ης} βαθμίδας της κλίμακας (υψηλή ευρωγνώση) διαμορφώνεται στο 30%.
- 1 στους 2 Έλληνες (46%) φέρεται να μην αντιλαμβάνεται τον τρόπο με τον οποίο λειτουργεί η Ευρωπαϊκή Ένωση.
- **Την τηλεόραση προτιμούν 7 στους 10 Έλληνες για τη λήψη ενημέρωσης** αναφορικά με θέματα που σχετίζονται με την Ευρωπαϊκή Ένωση.
- **Ποσοστό 44% της Ελληνικής κοινής γνώμης προβάλλει μια αρκετά θετική εικόνα για την Ευρωπαϊκή Ένωση,** ποσοστό 12% εκφράζεται κατηγορηματικά υπέρ μιας θετικής εικόνας, ενώ ποσοστό 33% των Ελλήνων, εκφράζεται ουδέτερα για την εικόνα της Ευρωπαϊκής Ένωσης.
- 4 στους 10 Έλληνες διαφωνούν με την άποψη ότι οι αποφάσεις που λαμβάνει η Ευρωπαϊκή Ένωση είναι γενικά σωστές.
- 7 στους 10 Έλληνες θεωρούν ότι ο τρόπος με τον οποίο λειτουργεί η Ευρωπαϊκή Ένωση είναι πολύ περίπλοκος.

ΑΠΟ ΤΗ ΘΕΣΗ ΕΝΟΣ ΚΡΑΤΟΥΣ-ΜΕΛΟΥΣ ΤΗΣ Ε.Ε.

- 6 στους 10 Έλληνες θεωρούν ότι η συμμετοχή της Ελλάδας στην Ευρωπαϊκή Ένωση συνιστά θετική πράξη. Ποσοστό **74% των Ελλήνων εκτιμά ότι η Ελλάδα έχει ωφεληθεί από τη συμμετοχή της στην Ευρωπαϊκή Ένωση.**
- Η αίσθηση της ταυτότητας ή της συνείδησης των Ελλήνων πολιτών, σε μια πρόβλεψη στο άμεσο μέλλον, φαίνεται να παραμένει αμιγώς Ελληνική για ποσοστό 52% της Ελληνικής κοινής γνώμης.

ΑΠΕΝΑΝΤΙ ΣΤΗ ΔΙΕΥΡΥΝΣΗ...

- 7 στους 10 Έλληνες φέρονται να **υποστηρίζουν τη διεύρυνση της Ε.Ε.** με τη συμμετοχή νέων μελών.
- 6 στους 10 Έλληνες εκφράζουν την άποψη ότι η **Ευρωπαϊκή Ένωση θα πρέπει να διευρυνθεί περιλαμβάνοντας ορισμένες μόνο από τις χώρες που επιθυμούν να ενταχθούν.**
- 8 στους 10 Έλληνες φέρονται να πιστεύουν ότι η **διεύρυνση της Ε.Ε. με τη συμμετοχή νέων χωρών θα ενισχύσει την ασφάλεια και θα οδηγήσει στη διασφάλιση της ειρήνης στην Ευρώπη.** Ενίσχυση της ισχύος της Ε.Ε. διεθνώς προβλέπουν ότι θα επιφέρει η διεύρυνση 8 στους 10 Έλληνες.
- 4 στους 10 Έλληνες εκτιμούν ότι η **διεύρυνση θα επιβαρύνει περισσότερο τα ήδη υπάρχοντα κράτη μέλη όπως η Ελλάδα.**
- Για απώλεια κοινοτικών ενισχύσεων, μετά την ένταξη νέων μελών, ανησυχούν 6 στους 10 Έλληνες
- Η αίσθηση της Ελληνικής κοινής γνώμης για τη γνώση της αναφορικά με τη διεύρυνση της Ε.Ε. φαίνεται να οριοθετείται μεταξύ μετριοπάθειας και αμφιβολίας.

ΚΟΙΝΕΣ ΠΟΛΙΤΙΚΕΣ ΤΗΣ Ε.Ε. ΣΕ ΖΩΤΙΚΟΥΣ ΤΟΜΕΙΣ

- 7 στους 10 Έλληνες τάσσονται **υπέρ μίας Ευρωπαϊκής Νομισματικής Ένωσης**, με ένα μοναδικό νόμισμα.
- **8 στους 10 Έλληνες φαίνονται να ενθαρρύνουν την ανάπτυξη μιας κοινής εξωτερικής πολιτικής** των κρατών-μελών της Ε.Ε. έναντι άλλων χωρών, όπως και την ανάπτυξη μιας κοινής πολιτικής άμυνας και ασφάλειας
- Οι Έλληνες τάσσονται αναφανδόν υπέρ μιας σειράς ενεργειών που θα ενισχύσουν την πολιτική οντότητα και την πολιτική αυτοτέλεια της Ευρωπαϊκής Ένωσης, και που θα επιτρέψουν σε αυτή να αποκτήσει ενεργητικό ρόλο στις διεθνείς σχέσεις.
- Την άποψη ότι η **Ε.Ε. θα πρέπει να έχει τον δικό της Υπουργό Εξωτερικών** που θα μπορεί να είναι ο εκπρόσωπος τύπου για την κοινή θέση της Ευρωπαϊκής Ένωσης εκφράζουν 9 στους 10 Έλληνες
- **9 στους 10 Έλληνες υποστηρίζουν ότι τα κράτη-μέλη της Ε.Ε. θα πρέπει να συμφωνούν σε μια κοινή θέση, όταν επέρχεται μια διεθνής κρίση.**

ΘΕΜΑΤΑ ΔΗΜΟΚΡΑΤΙΑΣ ΚΑΙ ΠΡΟΤΕΡΑΙΟΤΗΤΕΣ

- Αρκετά ως πολύ ικανοποιημένος φαίνεται να είναι 1 στους 2 Έλληνες για τον τρόπο με τον οποίο λειτουργεί η δημοκρατία στην Ελλάδα, όπως και στην Ευρωπαϊκή Ένωση. Ωστόσο, 4 στους 10 Έλληνες εκφράζουν σχετική δυσαρέσκεια με τον τρόπο που λειτουργεί η δημοκρατία στη χώρα τους.
- Το δικαίωμα λήψης αποφάσεων σε τομείς όπως η πολιτιστική πολιτική, η άμυνα, ο τύπος και τα ΜΜΕ πρέπει να επιφυλάσσεται στην Ελληνική σύμφωνα με την πλειοψηφική τοποθέτηση των Ελλήνων. Επτά στους 10 Έλληνες θεωρούν την προστασία του περιβάλλοντος αντικείμενο κοινής πολιτικής στα πλαίσια της Ε.Ε. Υπέρ της λήψης αποφάσεων στα πλαίσια της Ε.Ε, σε θέματα

ενημέρωσης για την Ευρωπαϊκή Ένωση, τις πολιτικές και τους θεσμούς της, τάσσονται 8 στους 10 Έλληνες. Τη λήψη αποφάσεων, από κοινού με την ΕΕ, φέρονται να επιθυμούν 8 στους 10 Έλληνες για θέματα που αφορούν την εξωτερική πολιτική προς τις χώρες εκτός της Ε.Ε. Την καταπολέμηση του οργανωμένου εγκλήματος, των ναρκωτικών και της διεθνούς τρομοκρατίας επιθυμούν σε επίπεδο κοινών πολιτικών της Ε.Ε. 8 στους 10 Έλληνες. **Υπέρ της μεταφοράς αρμοδιοτήτων στην Ε.Ε., ειδικότερα σε θέματα που δεν μπορούν να αντιμετωπίσουν οι εθνικές και τοπικές αρχές, τάσσονται 7 στους 10 Έλληνες.**

- 7 στους 10 Έλληνες πιστεύουν ότι σε θέματα που αφορούν την Ευρωπαϊκή αμυντική πολιτική οι σχετικές αποφάσεις πρέπει να λαμβάνονται από την Ε.Ε.
- Η διατήρηση της ειρήνης και της ασφάλειας στην Ευρώπη, η καταπολέμηση της φτώχειας και του κοινωνικού αποκλεισμού, η προστασία των καταναλωτών και διασφάλιση της ποιότητας άλλων προϊόντων, η καταπολέμηση της ανεργίας, η καταπολέμηση του οργανωμένου εγκλήματος και της διακίνησης ναρκωτικών, η καταπολέμηση της τρομοκρατίας, συνιστούν μεταξύ άλλων βασικούς τομείς προτεραιότητας, στους οποίους η Ε.Ε. πρέπει να αναλάβει δραστηριότητες σύμφωνα με την τοποθέτηση της συντριπτικής πλειοψηφίας της Ελληνικής κοινής γνώμης.

ΘΕΣΜΙΚΑ ΘΕΜΑΤΑ – ΤΟ ΜΕΛΛΟΝ ΤΗΣ ΕΥΡΩΠΗΣ

- Οι Έλληνες, με πλειοψηφία, εκφράζουν την εμπιστοσύνη τους στο θεσμό της Ευρωπαϊκής Ένωσης, όπως και στους επιμέρους πολιτικούς θεσμούς που στοιχειοθετούν τα όργανά της, με το Ευρωπαϊκό Κοινοβούλιο να καταλαμβάνει την πρώτη θέση στις τοποθετήσεις των ερωτηθέντων.
- Τα κύρια θεσμικά όργανα της Ευρωπαϊκής Ένωσης διαπιστώνεται ότι τα γνωρίζουν οι περισσότεροι Έλληνες, χωρίς ωστόσο να συμβαίνει το ίδιο και με διάφορα λειτουργικά ή εξειδικευμένα όργανα, παρατηρούνται υψηλά ποσοστά εσφαλμένων γνώσεων που αφορούν την ΕΕ.
- Η Ελληνική κοινή γνώμη φέρεται να **θεωρεί το Ευρωπαϊκό Κοινοβούλιο ως το φορέα που ασκεί τη μεγαλύτερη επιρροή στη λήψη αποφάσεων εντός της Ευρωπαϊκής Ένωσης.**
- Η πλειοψηφία των Ελλήνων φέρεται να έχει την άποψη ότι οι πολίτες πρέπει να είναι εκείνοι που θα ασκούν τη μεγαλύτερη επιρροή στη λήψη αποφάσεων στην Ευρωπαϊκή Ένωση.
- 6 στους 10 Έλληνες θεωρούν ότι οι ενέργειες και οι αποφάσεις της Ελληνικής κυβέρνησης επηρεάζουν τους ίδιους σημαντικά.
- 8 στους 10 Έλληνες διαγιγνώσκουν σημαντική επιρροή της Ευρωπαϊκής Ένωσης στη καθημερινή τους ζωή.
- 1 στους 2 Έλληνες τείνει να συμφωνεί με τη θέση ότι η επιρροή της Ελλάδας είναι σημαντική μέσα στην Ευρωπαϊκή Ένωση.
- Οι Έλληνες, στην πλειοψηφία τους τείνουν να πιστεύουν, ότι η φωνή τους δεν εισακούγεται στην Ευρωπαϊκή Ένωση.
- Απόλυτη βεβαιότητα ότι θα προσερχόταν σε ψηφοφορία, σε περίπτωση που θα γινόντουσαν άμεσα βουλευτικές (εθνικές) εκλογές, εκφράζει η πλειοψηφία των Ελλήνων, μεταφραζόμενη σε ποσοστό 56%.
- Υψηλή φαίνεται να είναι η διάθεση συμμετοχής των Ελλήνων σε μια άμεση, πιθανή εκλογική αναμέτρηση για την ανάδειξη των μελών του Ευρωπαϊκού Κοινοβουλίου. Η πλειοψηφία (45%) των Ελλήνων φέρεται να είναι πεπεισμένη ότι οι εκλογές για το Ευρωπαϊκό Κοινοβούλιο είναι πραγματικά σημαντικές.
- 8 στους 10 Έλληνες φέρονται να έχουν ακούσει ή διαβάσει κάτι πρόσφατα σχετικό με την Ελληνική Προεδρία της Ε.Ε.

- **8 στους 10 Έλληνες θεωρούν σημαντικό έως πολύ σημαντικό το γεγονός ότι η Ελλάδα ασκεί την Προεδρία της Ε.Ε.**
- Οι Έλληνες εμφανίζουν ισχυρή έλλειψη σιγουριάς για τη γνώση ή την πληροφόρησή τους σε θέματα που αφορούν το Συνέδριο της Ευρώπης. Σύγχυση και άγνοια εμφανίζει η πλειοψηφία της Ελληνικής κοινής γνώμης για θέματα που αφορούν το αντικείμενο, τους σκοπούς και τις συμμετοχές του Συνεδρίου της Ευρώπης.
- **8 στους 10 Έλληνες τάσσονται σαφώς υπέρ της εκπροσώπησης όλων των κρατών-μελών (συμπεριλαμβανομένων των νέων μελών) στην Ευρωπαϊκή Επιτροπή.**
- **Ποσοστό 47% των Ελλήνων επιθυμεί τη διατήρηση της εξάμηνης Προεδρίας της Ευρωπαϊκής Ένωσης.**
- Η πλειοψηφία της Ελληνικής κοινής γνώμης, με εξαιρετικά υψηλό ποσοστό (75%), εκφράζει την **αναγκαιότητα απόκτησης Συντάγματος της Ε.Ε.**
- Η Ελληνική κοινή γνώμη, φαίνεται να ενθαρρύνει την ενίσχυση της δημοκρατικότητας των θεσμών της Ευρωπαϊκής Ένωσης, δηλώνοντας σε ποσοστό 79% ότι ο πρόεδρος και τα μέλη της Ευρωπαϊκής Επιτροπής θα πρέπει να παραιτούνται σε περίπτωση που δεν εξασφαλίζουν την υποστήριξη της πλειοψηφίας του Ευρωπαϊκού Κοινοβουλίου.
- **8 στους 10 Έλληνες τάσσονται υπέρ της διατήρησης του βέτο στη διαδικασία λήψης αποφάσεων της Ε.Ε.**
- Επιφυλακτικοί εμφανίζονται οι Έλληνες (56%) αναφορικά με το ενδεχόμενο να καταβάλουν απευθείας στην Ε.Ε τη φορολογική εισφορά που αναλογεί στη Ελλάδα.
- 9 στους 10 Έλληνες συμφωνούν με την άποψη ότι θα πρέπει να υπάρξει στενότερη συνεργασία μεταξύ των κρατών-μελών σε κοινωνικά θέματα.

ΠΑΡΑΡΤΗΜΑΤΑ - ANNEXES

- ΠΑΡΑΡΤΗΜΑ 1:** Ερωτηματολόγιο Ευρωβαρομέτρου 59.1
- ΠΑΡΑΡΤΗΜΑ 2:** Τεύχος Τεχνικών Προδιαγραφών Ευρωβαρομέτρου 59.1
- ΠΑΡΑΡΤΗΜΑ 3:** Ερωτηματολόγιο Ευρωβαρομέτρου 59.0
- ΠΑΡΑΡΤΗΜΑ 4:** Τεύχος Τεχνικών Προδιαγραφών Ευρωβαρομέτρου 59.0

ΑΡΙΘΜΟΣ ΕΡΩΤΗΜΑΤΟΛΟΓΙΟΥ

MARKET ANALYSIS ΕΠΕ
ΥΜΗΤΤΟΥ 190

116 36 ΑΘΗΝΑ

ΤΗΛ.: 7564.664

7564.688

ΤΣΕΚΑΡΙΣΜΑ FIELD	EDITING	ΕΛΕΓΧΟΣ FIELD		
		ΠΡΟΣΩΠΙΚΟΣ	ΤΗΛΕΦΩΝΙΚΟΣ	ΣΥΝΟΔΕΙΑ

ΑΡΙΘΜΟΣ ΕΡΕΥΝΑΣ: 5120103B

ΚΩΔΙΚΟΣ ΧΩΡΑΣ:

0

4

ΚΩΔΙΚΟΣ ΕΡΕΥΝΑΣ:

5

9

1

ΑΡ. ΕΡΩΤ/ΓΙΟΥ:

Καλημέρα/ καλησπέρα σας,

Ονομάζομαι και είμαι συνεργάτης της Market Analysis ΕΠΕ μιας εταιρίας που διεξάγει στατιστικές έρευνες κοινής γνώμης. Αυτές τις μέρες κάνουμε μια έρευνα σχετικά με κοινωνικά θέματα και θα θέλαμε τη γνώμη σας που θα μας είναι πολύτιμη και θα παραμείνει εμπιστευτική.

1. Ποια είναι η υπηκοότητά σας; Παρακαλώ πείτε μου την χώρα (ή τις χώρες) που ταιριάζουν. (ΠΟΛΛΑΠΛΕΣ ΑΠΑΝΤΗΣΕΙΣ ΠΙΘΑΝΕΣ).

Βέλγιο	1	ΕΡ. 2
Δανία	2	
Γερμανία	3	
Ελλάδα	4	
Ισπανία	5	
Γαλλία	6	
Ιρλανδία	7	
Ιταλία	8	
Λουξεμβούργο	9	
Ολλανδία	10	
Πορτογαλία	11	
Ηνωμένο Βασίλειο (Μεγ. Βρετανία, Β. Ιρλανδία)	12	
Αυστρία	13	
Σουηδία	14	
Φινλανδία	15	
Άλλες χώρες	16	ΚΛΕΙΣΤΕ ΣΥΝΕΝΤΕΥΞΗ
ΔΓ	17	

2. Όταν είστε μεταξύ φίλων, θα λέγατε ότι συζητάτε πολιτικά θέματα συχνά, περιστασιακά, ή ποτέ;

Συχνά	1
Περιστασιακά	2
Ποτέ	3
ΔΓ	4

3. Όταν έχετε κάποια γνώμη την οποία υποστηρίζετε έντονα, σας συμβαίνει ποτέ να πείθετε τους φίλους, τους συγγενείς ή τους συναδέλφους σας να υιοθετήσουν τις απόψεις σας; Θα λέγατε ότι αυτό σας συμβαίνει . . . ; (ΔΙΑΒΑΣΤΕ).

Συχνά	1
Μερικές φορές	2
Σπάνια	3
Ποτέ	4
ΔΓ	5

4. Θα ήθελα τώρα να σας κάνω μία ερώτηση σχετικά με το πόση εμπιστοσύνη έχετε σε ορισμένους θεσμούς. Για κάθε έναν από τους ακόλουθους θεσμούς, σας παρακαλώ πείτε μου αν τείνετε να τον εμπιστευέστε ή να μην τον εμπιστευέστε.

ΔΙΑΒΑΣΤΕ	ΤΕΙΝΩ ΝΑ ΕΜΠΙΣΤΕΥΟΜΑΙ	ΤΕΙΝΩ ΝΑ ΜΗΝ ΕΜΠΙΣΤΕΥΟΜΑΙ	Δ.Γ.
1. Τον Τύπο	1	2	3
2. Το ραδιόφωνο	1	2	3
3. Την τηλεόραση	1	2	3
4. Τη δικαιοσύνη/το ελληνικό νομικό σύστημα	1	2	3
5. Την αστυνομία	1	2	3
6. Το στρατό	1	2	3
7. Τα εκκλησιαστικά ιδρύματα	1	2	3
8. Τα εργατικά σωματεία/συνδικάτα	1	2	3
9. Τα πολιτικά κόμματα	1	2	3
10. Τις μεγάλες εταιρείες	1	2	3
11. Την ελληνική κυβέρνηση	1	2	3
12. Τη Βουλή των Ελλήνων	1	2	3
13. Την Ευρωπαϊκή Ένωση	1	2	3
14. Τα Ηνωμένα Έθνη	1	2	3
15. Τις φιλανθρωπικές ή εθελοντικές οργανώσεις	1	2	3

5. Κατά τη γνώμη σας, ποια είναι τα 2 σημαντικότερα προβλήματα που αντιμετωπίζει η Ελλάδα αυτή τη στιγμή; (ΔΕΙΞΤΕ ΚΑΡΤΑ – ΔΙΑΒΑΣΤΕ – ΜΕΧΡΙ 2 ΑΠΑΝΤΗΣΕΙΣ).

Η εγκληματικότητα	1
Τα μέσα μαζικής μεταφοράς	2
Η οικονομική κατάσταση	3
Η άνοδος των τιμών / πληθωρισμός	4
Η φορολογία	5
Η ανεργία	6
Η τρομοκρατία	7
Η άμυνα / εξωτερική πολιτική	8
Η στέγαση	9
Η μετανάστευση	10
Το σύστημα υγείας και πρόνοιας	11
Το εκπαιδευτικό σύστημα	12
Οι συντάξεις	13
Η προστασία του περιβάλλοντος	14
Άλλο (ΑΥΘΟΡΜΗΤΑ)	15
Δ.Γ.	16

6. Εδώ υπάρχει μια λίστα γεγονότων που ορισμένοι άνθρωποι λένε ότι φοβούνται. Για κάθε ένα από αυτά, θα ήθελα να μου πείτε εάν εσείς προσωπικά το φοβάστε ή όχι;

	ΔΙΑΒΑΣΕ	ΦΟΒΑΜΑΙ	ΔΕΝ ΦΟΒΑΜΑΙ	Δ.Γ.
1. Παγκόσμιος πόλεμος		1	2	3
2. Πυρηνική σύρραξη στην Ευρώπη		1	2	3
3. Πόλεμος με συμβατικά όπλα στην Ευρώπη (όχι με πυρηνικά, χημικά, βιολογικά)		1	2	3
4. Τυχαία εκτόξευση πυρηνικού πυραύλου		1	2	3
5. Ατύχημα σε πυρηνικό αντιδραστήρα		1	2	3
6. Εξάπλωση πυρηνικών, χημικών ή βιολογικών όπλων μαζικής καταστροφής		1	2	3
7. Εθνικές συμπλοκές στην Ευρώπη		1	2	3
8. Διεθνή τρομοκρατία		1	2	3
9. Οργανωμένο έγκλημα		1	2	3
10. Επιδημίες		1	2	3

7. Με βάση αυτή την κλίμακα, πείτε μου πόσα αισθάνεστε ότι γνωρίζετε γύρω από την Ευρωπαϊκή Ένωση, τις πολιτικές της, τους θεσμούς της . . . ; **(ΔΕΙΞΤΕ ΚΑΡΤΑ ΜΕ ΚΛΙΜΑΚΑ).**

ΔΕΝ ΓΝΩΡΙΖΩ ΤΙΠΟΤΑ ΑΠΟΛΥΤΩΣ									ΓΝΩΡΙΖΩ ΠΑΡΑ ΠΟΛΛΑ	Δ.Γ.
1	2	3	4	5	6	7	8	9	10	11

8. Γενικά, με ποιο τρόπο θα προτιμούσατε να συγκεντρώνετε πληροφορίες σχετικά με την Ευρωπαϊκή Ένωση; Με κάποιο άλλο τρόπο; **(ΔΕΙΞΤΕ ΚΑΡΤΑ – ΔΙΑΒΑΣΤΕ - ΠΟΛΛΑΠΛΕΣ ΑΠΑΝΤΗΣΕΙΣ).**

Από ένα σύντομο φυλλάδιο, που θα σας δίνει πληροφορίες περιληπτικά	1
Από ένα πιο λεπτομερές φυλλάδιο / μπροσούρα	2
Από ένα βιβλίο που θα σας δίνει ολοκληρωμένη περιγραφή	3
Από βιντεοκασέτα	4
Από το Internet (Ίντερνέτ)	5
Από ένα CD-ROM (σι-ντι-ρομ)	6
Μέσω ενός ηλεκτρονικού υπολογιστή που σας επιτρέπει να συμβουλευτείτε τράπεζες πληροφοριών	7
Από την τηλεόραση	8
Από το ραδιόφωνο	9
Από καθημερινές εφημερίδες	10
Από άλλες εφημερίδες, περιοδικά	11
Από αφίσες	12
Δεν θέλω πληροφορίες σχετικά με την Ευρωπαϊκή Ένωση (ΑΥΘΟΡΜΗΤΑ)	13
Με κανέναν από αυτούς τους τρόπους (ΑΥΘΟΡΜΗΤΑ)	14
Δ.Γ.	15

9. Σε γενικές γραμμές, νομίζετε ότι η συμμετοχή της Ελλάδας στην Ευρωπαϊκή Ένωση είναι;

Κάτι καλό	1
Κάτι κακό	2
Ούτε καλό ούτε κακό	3
ΔΓ	4

10. Συνολικά, θα λέγατε ότι η Ελλάδα έχει ωφεληθεί ή όχι από το να είναι μέλος της Ευρωπαϊκής Ένωσης;

Έχει ωφεληθεί	1
Δεν έχει ωφεληθεί	2
ΔΓ	3

11. Γενικά, η Ευρωπαϊκή Ένωση έχει για εσάς μία πολύ θετική, αρκετά θετική, ουδέτερη, αρκετά αρνητική ή πολύ αρνητική εικόνα;

Πολύ θετική	1
Αρκετά θετική	2
Ουδέτερη	3
Αρκετά αρνητική	4
Πολύ αρνητική	5
Δ.Γ.	6

12. Στο προσεχές μέλλον βλέπετε τον εαυτό σας ως . . .
(ΔΕΙΞΤΕ ΚΑΡΤΑ – ΔΙΑΒΑΣΤΕ – ΜΟΝΟ ΜΙΑ ΑΠΑΝΤΗΣΗ).

Έλληνα/ίδα μόνο	1
Έλληνα/ίδα και Ευρωπαίο/α	2
Ευρωπαίο/α και Έλληνα/ίδα	3
Ευρωπαίο/α μόνο	4
Δ.Γ.	5

13. Τι σημαίνει για εσάς προσωπικά η Ευρωπαϊκή Ένωση;
(ΔΕΙΞΤΕ ΚΑΡΤΑ – ΔΙΑΒΑΣΤΕ – ΠΟΛΛΑΠΛΟΤΗΤΑ ΔΕΚΤΗ – ΕΝΑΛΛΑΓΗ ΕΡΩΤΗΣΕΩΝ ΑΠΟ ΤΗΝ ΑΡΧΗ ΣΤΟ ΤΕΛΟΣ/ΑΠΟ ΤΟ ΤΕΛΟΣ ΣΤΗΝ ΑΡΧΗ).

Ειρήνη	1
Οικονομική ευημερία	2
Κοινωνική προστασία	3
Ελευθερία να ταξιδεύεις, να σπουδάζεις, να δουλεύεις οπουδήποτε στην Ευρωπαϊκή Ένωση	4
Πολιτιστική ποικιλία	5
Ισχυρότερος λόγος στον κόσμο	6
Ευρώ	7
Ανεργία	8
Γραφειοκρατία	9
Σπατάλη χρήματος	10
Απώλεια της πολιτιστικής μας ταυτότητας	11
Περισσότερη εγκληματικότητα	12
Όχι αρκετός έλεγχος στα εξωτερικά σύνορα	13
Άλλο (ΑΥΘΟΡΜΗΤΑ)	14
Δεν γνωρίζω	15

14. Έχει γίνει πρόταση να αλλάξει το όνομα της Ευρωπαϊκής Ένωσης. Από τις παρακάτω επιλογές, ποια προτιμάτε εσείς; **(ΔΕΙΞΤΕ ΚΑΡΤΑ – ΔΙΑΒΑΣΤΕ – ΜΙΑ ΑΠΑΝΤΗΣΗ).**

Ευρωπαϊκή Κοινότητα	1
Ενωμένη Ευρώπη	2
Τα Ενωμένα Κράτη της Ευρώπης	3
Τα Ηνωμένα Έθνη της Ευρώπης	4
Καμία αλλαγή, να παραμείνει Ευρωπαϊκή Ένωση	5
Κάποιο άλλο όνομα	6
Δ.Γ.	7

15. Έχετε ποτέ ακούσει για . . . ;

ΔΙΑΒΑΣΤΕ	ΝΑΙ	ΟΧΙ	Δ.Γ.
1. Το Ευρωπαϊκό Κοινοβούλιο	1	2	3
2. Την Ευρωπαϊκή Επιτροπή (Κομισιόν)	1	2	3
3. Το Συμβούλιο Υπουργών της Ευρωπαϊκής Ένωσης	1	2	3
4. Το Δικαστήριο των Ευρωπαϊκών Κοινοτήτων	1	2	3
5. Τον Ευρωπαϊό Διαμεσολαβητή	1	2	3
6. Την Ευρωπαϊκή Κεντρική Τράπεζα	1	2	3
7. Το Ευρωπαϊκό Ελεγκτικό Συνέδριο	1	2	3
8. Την Επιτροπή Περιφερειών της Ευρωπαϊκής Ένωσης	1	2	3
9. Την Κοινωνική και Οικονομική Επιτροπή της Ευρωπαϊκής Ένωσης	1	2	3
10. Το Συνέδριο για το μέλλον της Ευρωπαϊκής Ένωσης	1	2	3

16. Και, για κάθε ένα από τους παρακάτω Ευρωπαϊκούς θεσμούς, πιστεύετε ότι παίζει σημαντικό ρόλο ή όχι στη ζωή της Ευρωπαϊκής Ένωσης;

ΔΙΑΒΑΣΤΕ	ΣΗΜΑΝΤΙΚΟ	ΟΧΙ ΣΗΜΑΝΤΙΚΟ	Δ.Γ.
1. Το Ευρωπαϊκό Κοινοβούλιο	1	2	3
2. Η Ευρωπαϊκή Επιτροπή (Κομισιόν)	1	2	3
3. Το Συμβούλιο Υπουργών της Ευρωπαϊκής Ένωσης	1	2	3
4. Το Δικαστήριο των Ευρωπαϊκών Κοινοτήτων	1	2	3
5. Ο Ευρωπαίος Διαμεσολαβητής	1	2	3
6. Η Ευρωπαϊκή Κεντρική Τράπεζα	1	2	3
7. Το Ευρωπαϊκό Ελεγκτικό Συνέδριο	1	2	3
8. Η Επιτροπή Περιφερειών της Ευρωπαϊκής Ένωσης	1	2	3
9. Η Κοινωνική και Οικονομική Επιτροπή της Ευρωπαϊκής Ένωσης	1	2	3
10. Το Συνέδριο για το μέλλον της Ευρωπαϊκής Ένωσης	1	2	3

17. Και, για κάθε ένα από τους παρακάτω Ευρωπαϊκούς θεσμούς πείτε μου αν τείνετε να τον εμπιστευέστε ή όχι;

ΔΙΑΒΑΣΤΕ	ΤΕΙΝΩ ΝΑ ΕΜΠΙΣΤΕΥΟΜΑΙ	ΤΕΙΝΩ ΝΑ ΜΗΝ ΕΜΠΙΣΤΕΥΟΜΑΙ	Δ.Γ.
1. Το Ευρωπαϊκό Κοινοβούλιο	1	2	3
2. Την Ευρωπαϊκή Επιτροπή	1	2	3
3. Το Συμβούλιο Υπουργών της Ευρωπαϊκής Ένωσης	1	2	3
4. Το Δικαστήριο των Ευρωπαϊκών Κοινοτήτων	1	2	3
5. Τον Ευρωπαϊό Διαμεσολαβητή	1	2	3
6. Την Ευρωπαϊκή Κεντρική Τράπεζα	1	2	3
7. Το Ευρωπαϊκό Ελεγκτικό Συνέδριο	1	2	3
8. Την Επιτροπή Περιφερειών της Ευρωπαϊκής Ένωσης	1	2	3
9. Την Κοινωνική και Οικονομική Επιτροπή της Ευρωπαϊκής Ένωσης	1	2	3
10. Το Συνέδριο για το μέλλον της Ευρωπαϊκής Ένωσης	1	2	3

18. Στην Ευρωπαϊκή Ένωση, κάθε κράτος-μέλος γίνεται διαδοχικά Πρόεδρος του Συμβουλίου των Υπουργών για έξι μήνες. Τώρα, είναι η σειρά της Ελλάδας. Έχετε διαβάσει πρόσφατα στις εφημερίδες ή ακούσει στο ραδιόφωνο ή στην τηλεόραση κάτι σχετικά με την Ελληνική προεδρία;

ΝΑΙ	1
ΟΧΙ	2
Δ.Γ.	3

19. Είτε έχετε ακούσει κάτι σχετικά με αυτό είτε όχι, πιστεύετε ότι είναι σημαντικό ότι η Ελλάδα είναι Πρόεδρος του Συμβουλίου των Υπουργών της Ευρωπαϊκής Ένωσης αυτή τη χρονική στιγμή; Θα λέγατε ότι είναι: **(ΔΙΑΒΑΣΕ)**.

Πολύ σημαντικό	1
Σημαντικό	2
Όχι πολύ σημαντικό	3
Καθόλου σημαντικό	4
Δ.Γ.	5

20. α) Γενικά, είστε πολύ ικανοποιημένος/ η, αρκετά ικανοποιημένος/ η, όχι τόσο ικανοποιημένος/ η ή καθόλου ικανοποιημένος/ η με τον τρόπο που λειτουργεί η Δημοκρατία στην Ελλάδα; **(ΔΕΙΞΤΕ ΚΑΡΤΑ ΜΕ ΚΛΙΜΑΚΑ)**.

- β) Και σχετικά με τον τρόπο που λειτουργεί η Δημοκρατία στην Ευρωπαϊκή Ένωση; **(ΔΕΙΞΤΕ ΙΔΙΑ ΚΑΡΤΑ ΜΕ ΚΛΙΜΑΚΑ)**.

ΔΙΑΒΑΣΤΕ	ΠΟΛΥ ΙΚΑΝΟΠΟΙΗ-ΜΕΝΟΣ/Η	ΑΡΚΕΤΑ ΙΚΑΝΟΠΟΙΗ-ΜΕΝΟΣ/Η	ΟΧΙ ΤΟΣΟ ΙΚΑΝΟΠΟΙΗ-ΜΕΝΟΣ/Η	ΚΑΘΟΛΟΥ ΙΚΑΝΟΠΟΙΗ-ΜΕΝΟΣ/Η	Δ.Γ.
α) Στην Ελλάδα	1	2	3	4	5
β) Στην Ευρωπαϊκή Ένωση	1	2	3	4	5

21. Θα σας διαβάσω τώρα μία σειρά δραστηριοτήτων που θα μπορούσε να αναλάβει η **Ευρωπαϊκή Ένωση**. Για κάθε μία, πείτε μου παρακαλώ, αν κατά τη γνώμη σας πρέπει να αποτελεί προτεραιότητα ή όχι;

ΔΙΑΒΑΣΤΕ	ΠΡΟΤΕ-ΡΑΙΟΤΗΤΑ	ΜΗ ΠΡΟΤΕ-ΡΑΙΟΤΗΤΑ	Δ.Γ.
1. Επιτυχής διεύρυνση της Ευρωπαϊκής Ένωσης ώστε να συμπεριλάβει νέα κράτη-μέλη	1	2	3
2. Να πλησιάσει περισσότερο τους Ευρωπαίους πολίτες, π. χ. παρέχοντάς τους περισσότερες πληροφορίες σχετικά με την Ευρωπαϊκή Ένωση, τις πολιτικές της και τους θεσμούς της	1	2	3
3. Να εφαρμόσει με επιτυχία το ενιαίο Ευρωπαϊκό νόμισμα, το Ευρώ	1	2	3
4. Καταπολέμηση της φτώχειας και του κοινωνικού αποκλεισμού	1	2	3
5. Προστασία του περιβάλλοντος	1	2	3
6. Διασφάλιση της ποιότητας των τροφίμων	1	2	3
7. Προστασία των καταναλωτών και διασφάλιση της ποιότητας άλλων προϊόντων			
8. Καταπολέμηση της ανεργίας	1	2	3
9. Αναθεώρηση των θεσμών της Ευρωπαϊκής Ένωσης και του τρόπου λειτουργίας τους	1	2	3
10. Καταπολέμηση του οργανωμένου εγκλήματος και της διακίνησης ναρκωτικών	1	2	3
11. Επικύρωση της πολιτικής και διπλωματικής σημασίας της Ευρωπαϊκής Ένωσης παγκοσμίως	1	2	3
12. Διατήρηση της ειρήνης και της ασφάλειας στην Ευρώπη	1	2	3
13. Διασφάλιση των δικαιωμάτων του ατόμου και σεβασμός των αρχών της Δημοκρατίας στην Ευρώπη	1	2	3
14. Καταπολέμηση της τρομοκρατίας	1	2	3
15. Καταπολέμηση της παράνομης μετανάστευσης	1	2	3

22. α) Για κάθε έναν από τους ακόλουθους τομείς, πιστεύετε ότι οι αποφάσεις θα πρέπει να λαμβάνονται από την **Ελληνική Κυβέρνηση**, ή να λαμβάνονται από κοινού στα πλαίσια της **Ευρωπαϊκής Ένωσης**;

ΔΙΑΒΑΣΤΕ – ΑΛΛΑΖΕΤΕ ΤΗ ΣΕΙΡΑ	ΕΛΛΗΝΙΚΗ ΚΥΒΕΡΝΗΣΗ	ΑΠΟ ΚΟΙΝΟΥ ΜΕ ΤΗΝ ΕΥΡΩΠΑΪΚΗ ΕΝΩΣΗ	Δ.Γ.
1. Άμυνα	1	2	3
2. Προστασία του περιβάλλοντος	1	2	3
3. Νόμισμα	1	2	3
4. Ανθρωπιστική βοήθεια	1	2	3
5. Υγεία και την κοινωνική ασφάλιση	1	2	3
6. Βασικοί κανονισμοί για το ραδιόφωνο/ τηλεόραση και τον Τύπο	1	2	3
7. Καταπολέμηση της φτώχειας/ του κοινωνικού αποκλεισμού	1	2	3
8. Καταπολέμηση της ανεργίας	1	2	3
9. Αγροτική και αλιευτική πολιτική	1	2	3
10. Στήριξη των περιοχών που αντιμετωπίζουν οικονομικές δυσκολίες	1	2	3
11. Εκπαίδευση	1	2	3
12. Επιστημονική και τεχνολογική έρευνα	1	2	3
13. Ενημέρωση σχετικά με την Ευρωπαϊκή Ένωση, τις πολιτικές της και τους θεσμούς της	1	2	3
14. Εξωτερική πολιτική προς τις χώρες εκτός της Ευρωπαϊκής Ένωσης	1	2	3

15. Πολιτιστική πολιτική	1	2	3
--------------------------	---	---	---

22. β) Και, για κάθε ένα από τους ακόλουθους τομείς;

ΔΙΑΒΑΣΤΕ – ΑΛΛΑΖΕΤΕ ΤΗ ΣΕΙΡΑ	Η ΕΛΛΗΝΙΚΗ ΚΥΒΕΡΝΗΣΗ	ΑΠΟ ΚΟΙΝΟΥ ΜΕ ΤΗΝ ΕΥΡΩΠΑΪΚΗ ΕΝΩΣΗ	Δ.Γ.
1. Μεταναστευτική πολιτική	1	2	3
2. Κανόνες που αφορούν το πολιτικό άσυλο	1	2	3
3. Καταπολέμηση του οργανωμένου εγκλήματος	1	2	3
4. Αστυνομία	1	2	3
5. Δικαιοσύνη	1	2	3
6. Αποδοχή προσφύγων	1	2	3
7. Πρόληψη της νεανικής εγκληματικότητας	1	2	3
8. Πρόληψη της εγκληματικότητας στα αστικά κέντρα	1	2	3
9. Καταπολέμηση των ναρκωτικών	1	2	3
10. Καταπολέμηση του δουλεμπορίου και της εκμετάλλευσης ανθρώπων	1	2	3
11. Καταπολέμηση της διεθνούς τρομοκρατίας	1	2	3
12. Αντιμετώπιση της πρόκλησης σχετικά με τη γήρανση του πληθυσμού	1	2	3

23. Ποια είναι η γνώμη σας για κάθε ένα από τα παρακάτω; Σας παρακαλώ πείτε μου για το καθένα αν είστε υπέρ ή κατά.

ΔΙΑΒΑΣΤΕ – ΑΛΛΑΖΕΤΕ ΤΗ ΣΕΙΡΑ	ΥΠΕΡ	ΚΑΤΑ	Δ.Γ.
1. Μία Ευρωπαϊκή Νομισματική Ένωση, με ένα μοναδικό νόμισμα, το Ευρώ	1	2	3
2. Μια κοινή εξωτερική πολιτική μεταξύ των κρατών-μελών της Ευρωπαϊκής Ένωσης έναντι των άλλων χωρών	1	2	3
3. Μία κοινή πολιτική άμυνας και ασφάλειας μεταξύ των κρατών-μελών της Ευρωπαϊκής Ένωσης	1	2	3
4. Διεύρυνση της Ευρωπαϊκής Ένωσης με την ένταξη νέων χωρών	1	2	3
5. Η Ευρωπαϊκή Ένωση θα πρέπει να είναι υπεύθυνη για θέματα που δεν μπορούν να χειριστούν αποτελεσματικά οι εθνικές, νομαρχιακές και τοπικές κυβερνήσεις	1	2	3
6. Παραίτηση του Προέδρου της Ευρωπαϊκής Επιτροπής και των Ευρωπαίων Επιτρόπων αν δεν έχουν την υποστήριξη της πλειοψηφίας του Ευρωπαϊκού Κοινοβουλίου.	1	2	3
7. Η διδασκαλία των παιδιών στο σχολείο για τον τρόπο που λειτουργούν οι θεσμοί της Ευρωπαϊκής Ένωσης	1	2	3

24. Η Ευρωπαϊκή Ένωση έχει ήδη μια Κοινή Πολιτική Ασφάλειας και Εξωτερικών Υποθέσεων και μια Ευρωπαϊκή Πολιτική Ασφάλειας και Άμυνας. Υπάρχει τώρα ένα θέμα σχετικά με το πόσο πολύ θα πρέπει αυτά να αναπτυχθούν. Τείνετε να συμφωνείτε ή τείνετε να διαφωνείτε για κάθε μία από τις ακόλουθες φράσεις;

ΔΙΑΒΑΣΤΕ – ΑΛΛΑΖΕΤΕ ΤΗ ΣΕΙΡΑ	ΤΕΙΝΩ ΝΑ ΣΥΜΦΩΝΩ	ΤΕΙΝΩ ΝΑ ΔΙΑΦΩΝΩ	Δ.Γ.
1. Η Ευρωπαϊκή Ένωση θα πρέπει να έχει μια στρατιωτική δύναμη άμεσης επέμβασης που θα μπορεί να αποσταλεί γρήγορα σε προβληματικά σημεία όταν επέρχεται μια διεθνής κρίση	1	2	3

2. Όταν επέρχεται μια διεθνής κρίση, τα κράτη-μέλη της Ευρωπαϊκής Ένωσης θα πρέπει να συμφωνούν σε μια κοινή θέση	1	2	3
3. Η Ευρωπαϊκή Ένωση θα πρέπει να έχει τον δικό της Υπουργό Εξωτερικών που θα μπορεί να είναι ο εκπρόσωπος τύπου για την κοινή θέση της Ευρωπαϊκής Ένωσης	1	2	3
4. Η Ευρωπαϊκή Ένωση θα πρέπει να έχει τη δική της θέση στο Συμβούλιο Ασφαλείας των Ηνωμένων Εθνών	1	2	3
5. Τα κράτη-μέλη τα οποία έχουν επιλέξει την ουδετερότητα θα πρέπει να παίρνουν θέση στην εξωτερική πολιτική της Ευρωπαϊκής Ένωσης	1	2	3
6. Χώρες οι οποίες θα ενταχθούν στην Ευρωπαϊκή Ένωση το 2004 σαν αποτέλεσμα της διεύρυνσης θα πρέπει να παίρνουν ήδη θέση στην εξωτερική πολιτική της Ευρωπαϊκής Ένωσης	1	2	3
7. Η εξωτερική πολιτική της Ευρωπαϊκής Ένωσης θα πρέπει να είναι ανεξάρτητη από την εξωτερική πολιτική των Ηνωμένων Πολιτειών	1	2	3
8. Η Ευρωπαϊκή Ένωση θα πρέπει να εγγυάται τα Ανθρώπινα Δικαιώματα για κάθε κράτος-μέλος, ακόμη κι αν αυτό είναι αντίθετο με τις επιθυμίες κάποιων άλλων μελών-κρατών	1	2	3
9. Η Ευρωπαϊκή Ένωση θα πρέπει να εργαστεί για την εγγύηση των Ανθρωπίνων Δικαιωμάτων σε όλο τον κόσμο, ακόμη κι αν αυτό έρχεται σε αντίθεση με τις επιθυμίες κάποιων άλλων χωρών	1	2	3
10. Η Ευρωπαϊκή Ένωση θα πρέπει να έχει μια κοινή μεταναστευτική πολιτική απέναντι στους ανθρώπους που δεν ανήκουν στην Ευρωπαϊκή Ένωση	1	2	3
11. Η Ευρωπαϊκή Ένωση θα πρέπει να έχει μια κοινή πολιτική ασυλίας απέναντι σε όσους αναζητούν άσυλο	1	2	3

25. Κατά τη γνώμη σας, οι αποφάσεις που αφορούν την ευρωπαϊκή αμυντική πολιτική, θα πρέπει να λαμβάνονται από τις Εθνικές κυβερνήσεις, το NATO, ή την Ευρωπαϊκή Ένωση;
ΜΙΑ ΑΠΑΝΤΗΣΗ ΜΟΝΟ.

Εθνικές κυβερνήσεις	1
NATO	2
Ευρωπαϊκή Ένωση	3
Άλλο (ΑΥΘΟΡΜΗΤΑ)	4
Δ.Γ.	5

26. Ποιες από τις παρακάτω πηγές χρησιμοποιείτε κυρίως για να ενημερωθείτε σχετικά με τη σημερινή διεθνή κατάσταση;
(ΔΙΑΒΑΣΤΕ – ΠΟΛΛΑΠΛΕΣ ΑΠΑΝΤΗΣΕΙΣ).

Εφημερίδες και περιοδικά στην Ελλάδα	1
Εφημερίδες και περιοδικά από άλλες χώρες	2
Ραδιοφωνικούς σταθμούς στην Ελλάδα	3
Ραδιοφωνικούς σταθμούς σε άλλες χώρες	4
Ειδήσεις στην Ελληνική τηλεόραση	5
Ειδήσεις στην τηλεόραση άλλων χωρών	6
Τηλεοπτικές συζητήσεις με πολιτικούς	7
Τηλεοπτικές συζητήσεις με ειδικούς	8
Τηλεοπτικά κανάλια που εκπέμπουν συνέχεια ειδήσεις	9
Internet (Διαδίκτυο)	10
Συζητήσεις με φίλους, συναδέλφους, συγγενείς	11
Άλλο (ΑΥΘΟΡΜΗΤΑ)	12

Καμία (ΑΥΘΟΡΜΗΤΑ)	13
Δ.Γ.	14

27. Κατά τη γνώμη σας, θα λέγατε ότι οι Η.Π.Α. παίζουν κυρίως ένα ρόλο θετικό, ένα ρόλο αρνητικό ή ούτε θετικό ούτε αρνητικό σε ότι αφορά:

ΔΙΑΒΑΣΤΕ	ΘΕΤΙΚΟ	ΑΡΝΗΤΙΚΟ	ΟΥΤΕ ΘΕΤΙΚΟ ΟΥΤΕ ΑΡΝΗΤΙΚΟ	Δ.Γ.
1. Την ειρήνη στον κόσμο	1	2	3	4
2. Τον αγώνα κατά της τρομοκρατίας	1	2	3	4
3. Την ανάπτυξη της παγκόσμιας οικονομίας	1	2	3	4
4. Την καταπολέμηση της φτώχειας στον κόσμο	1	2	3	4
5. Την προστασία του περιβάλλοντος	1	2	3	4

28. α) Ποια από τις παρακάτω ομάδες πιστεύετε ότι έχει τη μεγαλύτερη επιρροή στη λήψη αποφάσεων στην Ευρωπαϊκή Ένωση; **(ΔΕΙΞΤΕ ΚΑΡΤΑ – ΜΙΑ ΑΠΑΝΤΗΣΗ).**
β) Και ποια από τις παρακάτω ομάδες πιστεύετε ότι θα πρέπει να έχει τη μεγαλύτερη επιρροή; **(ΔΕΙΞΤΕ ΚΑΡΤΑ – ΜΙΑ ΑΠΑΝΤΗΣΗ).**

ΔΙΑΒΑΣΤΕ	α) ΕΧΕΙ ΤΗ ΜΕΓΑΛΥΤΕΡΗ ΕΠΙΡΡΟΗ	β) ΘΑ ΠΡΕΠΕΙ ΝΑ ΕΧΕΙ ΤΗ ΜΕΓΑΛΥΤΕΡΗ ΕΠΙΡΡΟΗ
Οι πολίτες	1	1
Οι εθνικές κυβερνήσεις	2	2
Η Ευρωπαϊκή Επιτροπή (Κομισιόν)	3	3
Το Ευρωπαϊκό Κοινοβούλιο	4	4
Τα Εθνικά Κοινοβούλια	5	5
Οι επιχειρήσεις	6	6
Τα συνδικάτα	7	7
Οι ομάδες πίεσης	8	8
Άλλο (ΑΥΘΟΡΜΗΤΑ)	9	9
Δ.Γ.	10	10

29. Τείνετε να συμφωνείτε ή τείνετε να διαφωνείτε με καθεμία από τις παρακάτω φράσεις;

ΔΙΑΒΑΣΤΕ	ΤΕΙΝΩ ΝΑ ΣΥΜΦΩΝΩ	ΤΕΙΝΩ ΝΑ ΔΙΑΦΩΝΩ	Δ.Γ.
1. Οι αποφάσεις που λαμβάνει η Ευρωπαϊκή Ένωση έχουν επιρροή στην καθημερινή ζωή μου	1	2	3
2. Οι αποφάσεις που λαμβάνει η Ευρωπαϊκή Ένωση είναι γενικά σωστές	1	2	3
3. Γενικά, καταλαβαίνω πώς λειτουργεί η Ευρωπαϊκή Ένωση	1	2	3
4. Η επιρροή της Ελλάδας είναι σημαντική μέσα στην Ευρωπαϊκή Ένωση	1	2	3
5. Η Ευρωπαϊκή Ένωση ακούει τις απόψεις των ανθρώπων σαν εμένα	1	2	3
6. Οι μεγαλύτερες χώρες είναι αυτές που έχουν τη μεγαλύτερη δύναμη στην Ευρωπαϊκή Ένωση	1	2	3

7. Οι μικρές χώρες μπορούν να προστατέψουν τα ενδιαφέροντά τους αποτελεσματικά μέσα στην Ευρωπαϊκή Ένωση	1	2	3
8. Ο τρόπος με τον οποίο λειτουργεί η Ευρωπαϊκή Ένωση είναι πολύ περίπλοκος	1	2	3
9. Περισσότερες ευθύνες θα πρέπει να μετατεθούν από τις χώρες-μέλη προς την Ευρωπαϊκή Ένωση	1	2	3
10. Η Ευρωπαϊκή Ένωση θα λειτουργήσει καλά μετά την διεύρυνση	1	2	3
11. Μετά τη διεύρυνση, θα υπάρχει περισσότερη γραφειοκρατία στην Ευρωπαϊκή Ένωση	1	2	3
12. Θα πρέπει να υπάρχει στενότερη συνεργασία μεταξύ των κρατών-μελών σε οικονομικά θέματα	1	2	3
13. Θα πρέπει να υπάρχει στενότερη συνεργασία μεταξύ των κρατών-μελών σε κοινωνικά θέματα	1	2	3

30. Πιστεύετε ότι η Ευρωπαϊκή Ένωση πρέπει ή δεν πρέπει να έχει ένα Σύνταγμα;

Πρέπει	1
Δεν πρέπει	2
Δ.Γ.	3

31. Για κάθε μία από τις παρακάτω φράσεις σχετικά με το Συνέδριο της Ευρώπης, παρακαλώ πείτε μου αν πιστεύετε ότι είναι σωστή ή λάθος;

	ΔΙΑΒΑΣΤΕ	ΣΩΣΤΟ	ΛΑΘΟΣ	Δ.Γ.
1. Το Συνέδριο εργάζεται πάνω σε προτάσεις για την αναδιάρθρωση της Ευρωπαϊκής Ένωσης		1	2	3
2. Η κυβέρνησή μας εκπροσωπείται στο Συνέδριο		1	2	3
3. Η Βουλή μας εκπροσωπείται στο Συνέδριο		1	2	3
4. Οι κυβερνήσεις των μελλοντικών κρατών-μελών εκπροσωπούνται ήδη στο Συνέδριο		1	2	3
5. Το Συνέδριο θα ολοκληρώσει τις εργασίες του αυτό το χρόνο		1	2	3
6. Τα κράτη-μέλη της Ευρωπαϊκής Ένωσης θα έχουν το δικαίωμα να τροποποιήσουν τις τελικές προτάσεις του Συνεδρίου		1	2	3
7. Οι πολίτες θα έχουν τη δυνατότητα να δεχτούν ή να απορρίψουν τις τελικές αποφάσεις του Συνεδρίου		1	2	3

32. Το Ευρωπαϊκό Συνέδριο είναι υπεύθυνο να σκεφτεί πώς θα λειτουργήσει η Ευρωπαϊκή Ένωση μετά τη διεύρυνση για την ένταξη νέων χωρών. Τείνετε να συμφωνείτε ή τείνετε να διαφωνείτε με κάθε μία από τις ακόλουθες φράσεις;

	ΔΙΑΒΑΣΤΕ	ΤΕΙΝΩ ΝΑ ΣΥΜΦΩΝΩ	ΤΕΙΝΩ ΝΑ ΔΙΑΦΩΝΩ	Δ.Γ.
1. Ακούμε πολλά για το Συνέδριο αυτό τον καιρό		1	2	3
2. Τα μέσα μαζικής ενημέρωσης θα πρέπει να μας ενημερώνουν περισσότερο σχετικά με το τι κάνει το Συνέδριο		1	2	3
3. Οι πολιτικοί θα πρέπει να μας ενημερώνουν περισσότερο σχετικά με το τι κάνει το Συνέδριο		1	2	3

33. Αυτή τη στιγμή, η Ευρωπαϊκή Επιτροπή αποτελείται από 20 ανεξάρτητους επίτροπους στους οποίους συμπεριλαμβάνεται τουλάχιστον ένας από κάθε κράτος-μέλος. Μετά από την διεύρυνση της Ευρωπαϊκής Ένωσης, ο αριθμός των επιτρόπων ίσως θα πρέπει να αυξηθεί. Τείνετε να συμφωνείτε ή τείνετε να διαφωνείτε με κάθε μία από τις παρακάτω φράσεις;

	ΔΙΑΒΑΣΤΕ	ΤΕΙΝΩ ΝΑ ΣΥΜΦΩΝΩ	ΤΕΙΝΩ ΝΑ ΔΙΑΦΩΝΩ	Δ.Γ.
1.	Μετά από τη διεύρυνση, θα πρέπει να συνεχίσει να υπάρχει τουλάχιστον ένας επίτροπος από κάθε κράτος-μέλος	1	2	3
2.	Αν πρόκειται να υπάρχει ένας επίτροπος από κάθε κράτος-μέλος η Ευρωπαϊκή Ένωση θα γινότανε αναποτελεσματική	1	2	3
3.	Κάθε κράτος-μέλος θα πρέπει να έχει το δικαίωμα να ορίσει έναν επίτροπο	1	2	3
4.	Τα μικρά κράτη-μέλη θα πρέπει να έχουν το δικαίωμα να ορίσουν τον ίδιο αριθμό επιτρόπων με αυτό των μεγάλων κρατών-μελών	1	2	3
5.	Τα ελληνικά συμφέροντα θα δοκιμαστούν αν δεν υπάρχει Έλληνας επίτροπος	1	2	3

34. Ποια από τις παρακάτω φράσεις έρχεται πιο κοντά στη δική σας γνώμη; Ο πρόεδρος της Ευρωπαϊκής Επιτροπής θα πρέπει να **(ΔΕΙΞΤΕ ΚΑΡΤΑ – ΔΙΑΒΑΣΤΕ – ΜΙΑ ΑΠΑΝΤΗΣΗ ΜΟΝΟ).**

Διορίζεται αποκλειστικά από τους επικεφαλείς των κρατών ή τους επικεφαλείς της κυβέρνησης της Ευρωπαϊκής Ένωσης	1
Εκλέγεται αποκλειστικά από το Ευρωπαϊκό Κοινοβούλιο	2
Επιλέγεται τόσο από το Ευρωπαϊκό Κοινοβούλιο όσο και από τους επικεφαλείς του κράτους ή της κυβέρνησης	3
Εκλέγεται κατευθείαν από τους πολίτες της Ευρωπαϊκής Ένωσης	4
Άλλο (ΑΥΘΟΡΜΗΤΑ)	5
Δ.Γ.	6

35. Το Ευρωπαϊκό Συμβούλιο αποτελείται από τους επικεφαλείς των κρατών ή της κυβέρνησης των κρατών-μελών και τον Πρόεδρο της επιτροπής. Την προεδρία του Συμβουλίου της Ευρώπης αναλαμβάνει κάθε χώρα με τη σειρά, για την περίοδο των έξι μηνών. Πιστεύετε ότι **(ΔΙΑΒΑΣΤΕ – ΜΙΑ ΑΠΑΝΤΗΣΗ ΜΟΝΟ).**

Η περίοδος των έξι μηνών πρέπει να διατηρηθεί γιατί δίνει σε κάθε κράτος-μέλος την ευκαιρία να έχει την Προεδρία της Ευρωπαϊκής Ένωσης σε τακτική βάση	1
Η περίοδος της Προεδρίας θα πρέπει να μεγαλώσει γιατί έξι μήνες είναι πολύ μικρό χρονικό διάστημα για να επιτύχει κανείς σημαντικά αποτελέσματα	2
Δ.Γ.	3

36. Σήμερα, κάθε κράτος-μέλος έχει το δικαίωμα να ασκήσει βέτο σε συγκεκριμένους τομείς. Στο μέλλον, θα πρέπει το δικαίωμα του βέτο

Να διατηρηθεί, προκειμένου να προφυλάξει ουσιώδη εθνικά συμφέροντα	1
Να περιοριστεί σε πολύ λίγους ουσιαστικούς τομείς	2
Να αποσυρθεί για όλες τις αποφάσεις προκειμένου η Ευρωπαϊκή Ένωση να γίνει πιο αποτελεσματική	3
Δ.Γ.	4

37. Στις μέρες μας, κάθε κράτος-μέλος δίνει στην Ευρωπαϊκή Ένωση ένα μέρος από τα φορολογικά του έσοδα. Θα προτιμούσατε να πληρώνετε αυτή την εισφορά κατευθείαν στην Ευρωπαϊκή Ένωση ή όχι;

Ναι	1
Όχι	2

Δ.Γ.	3
------	---

38. Εάν υποθέσουμε ότι αύριο γινόντουσαν βουλευτικές εκλογές, μπορείτε να μου πείτε με μία κλίμακα από το 1 έως το 10, πόσο πιθανό θα ήταν να ψηφίσετε σ' αυτές τις εκλογές; Παρακαλώ τοποθετείστε τον εαυτό σας σε ένα σημείο αυτής της κλίμακας όπου 1 σημαίνει ότι «σίγουρα δεν θα ψηφίζατε» και 10 σημαίνει ότι «σίγουρα θα ψηφίζατε». Μπορείτε να χρησιμοποιήσετε οποιοδήποτε βαθμό ανάμεσα στο 1 και το 10. **(ΔΙΑΒΑΣΤΕ – ΔΕΙΞΤΕ ΚΑΡΤΑ ΜΕ ΚΛΙΜΑΚΑ).**

ΣΙΓΟΥΡΑ ΔΕΝ ΘΑ ΨΗΦΙΖΑ										ΣΙΓΟΥΡΑ ΘΑ ΨΗΦΙΖΑ	Δ.Γ.
	1	2	3	4	5	6	7	8	9	10	11

39. Και ας υποθέσουμε ότι αύριο γινόντουσαν εκλογές για το Ευρωπαϊκό Κοινοβούλιο, μπορείτε να μου πείτε, με μία κλίμακα από το 1 έως το 10, πόσο πιθανό θα ήταν εσείς να ψηφίζατε σ' αυτές τις εκλογές; Παρακαλώ τοποθετείστε τον εαυτό σας σε ένα σημείο της κλίμακας όπου 1 σημαίνει ότι «σίγουρα δεν θα ψηφίζατε», 10 σημαίνει ότι «σίγουρα θα ψηφίζατε». Μπορείτε να χρησιμοποιήσετε οποιοδήποτε βαθμό ανάμεσα στο 1 και το 10. **(ΔΙΑΒΑΣΤΕ – ΔΕΙΞΤΕ ΙΔΙΑ ΚΑΡΤΑ ΜΕ ΚΛΙΜΑΚΑ ΟΠΩΣ ΣΤΗΝ ΕΡ.38).**

ΣΙΓΟΥΡΑ ΔΕΝ ΘΑ ΨΗΦΙΖΑ										ΣΙΓΟΥΡΑ ΘΑ ΨΗΦΙΖΑ	Δ.Γ.
	1	2	3	4	5	6	7	8	9	10	11

40. Μετά από τις τελευταίες εκλογές για το Ευρωπαϊκό Κοινοβούλιο, έχετε δει ή ακούσει κάτι σχετικά ή είχατε επαφές με κάποιο μέλος του Ευρωπαϊκού Κοινοβουλίου, με οποιονδήποτε από τους ακόλουθους τρόπους; **(ΔΕΙΞΤΕ ΚΑΡΤΑ – ΔΙΑΒΑΣΤΕ – ΠΟΛΛΑΠΛΟΤΗΤΑ ΔΕΚΤΗ).**

Ναι, έχω διαβάσει για τα μέλη του Ευρωπαϊκού Κοινοβουλίου σε εφημερίδες ή περιοδικά	1
Ναι, έχω δει μέλη του Ευρωπαϊκού Κοινοβουλίου στην τηλεόραση	2
Ναι, έχω ακούσει μέλη του Ευρωπαϊκού Κοινοβουλίου στο ραδιόφωνο	3
Ναι, έχω διαβάσει για τα μέλη του Ευρωπαϊκού Κοινοβουλίου στο Internet	4
Ναι, έχω λάβει φυλλάδιο(α), ενημερωτικά δελτία, γράμματα από μέλος/η του Ευρωπαϊκού Κοινοβουλίου	5
Ναι, έχω δει μέλη του Ευρωπαϊκού Κοινοβουλίου σε δημόσιες συγκεντρώσεις	6
Όχι, δεν έχω δει ή ακούσει τίποτα σχετικά, ούτε είχα επαφές με κάποιο μέλος του Ευρωπαϊκού Κοινοβουλίου	7
Άλλο (ΑΥΘΟΡΜΗΤΑ)	8
Δ.Γ.	9

41. Θα σας ενδιέφερε εσάς προσωπικά να δείτε ή να ακούσετε περισσότερα για τα μέλη του Ευρωπαϊκού Κοινοβουλίου, με οποιονδήποτε από τους τρόπους που μόλις συζητήσαμε; **(ΔΕΙΞΤΕ ΚΑΡΤΑ – ΔΙΑΒΑΣΤΕ – ΠΟΛΛΑΠΛΟΤΗΤΑ ΔΕΚΤΗ).**

Ναι, θα ενδιαφερόμουν να διαβάσω για τα μέλη του Ευρωπαϊκού Κοινοβουλίου σε εφημερίδες ή περιοδικά	1
Ναι, θα ενδιαφερόμουν να δω μέλη του Ευρωπαϊκού Κοινοβουλίου στην τηλεόραση	2
Ναι, θα ενδιαφερόμουν να ακούσω μέλη του Ευρωπαϊκού Κοινοβουλίου στο ράδιο	3

Ναι, θα ενδιαφερόμουν να διαβάσω, να δω ή να ακούσω για τα μέλη του Ευρωπαϊκού Κοινοβουλίου στο Internet	4
Ναι, θα ενδιαφερόμουν να λάβω φυλλάδιο(α), ενημερωτικό(ά) δελτίο(α) ή γράμματα από μέλη του Ευρωπαϊκού Κοινοβουλίου	5
Ναι, θα ενδιαφερόμουν να δω μέλη του Ευρωπαϊκού Κοινοβουλίου σε δημόσιες συγκεντρώσεις	6
Όχι, δεν θα ενδιαφερόμουν	7
Άλλο (ΑΥΘΟΡΜΗΤΑ)	8
Δ.Γ.	9

42. Παρακαλώ σκεφθείτε κάθε ένα από τα ακόλουθα και πείτε μου πόσο πολύ οι ενέργειές τους, οι αποφάσεις τους, κ.ο.κ. επηρεάζουν ανθρώπους σας εσάς; Σε κάθε περίπτωση, έχουν μεγάλη επίδραση, μερική επίδραση ή καθόλου επίδραση; **(ΔΕΙΞΤΕ ΚΑΡΤΑ ΜΕ ΚΛΙΜΑΚΑ)**.

ΔΙΑΒΑΣΤΕ	ΜΕΓΑΛΗ ΕΠΙΔΡΑΣΗ	ΜΕΡΙΚΗ ΕΠΙΔΡΑΣΗ	ΚΑΘΟΛΟΥ ΕΠΙΔΡΑΣΗ	Δ.Γ.
1. Η Ελληνική Κυβέρνηση	1	2	3	4
2. Η Βουλή των Ελλήνων	1	2	3	4
3. Η Ευρωπαϊκή Ένωση στο σύνολό της	1	2	3	4
4. Το Ευρωπαϊκό Κοινοβούλιο συγκεκριμένα	1	2	3	4
5. Η Τοπική Αυτοδιοίκηση στην Ελλάδα	1	2	3	4

43. Για κάθε μία από τις παρακάτω φράσεις, παρακαλώ πείτε μου αν συμφωνείτε απόλυτα, αν τείνετε να συμφωνείτε, τείνετε να διαφωνείτε ή διαφωνείτε απόλυτα;

ΔΙΑΒΑΣΤΕ	ΣΥΜΦΩΝΩ ΑΠΟΛΥΤΑ	ΤΕΙΝΩ ΝΑ ΣΥΜΦΩΝΩ	ΤΕΙΝΩ ΝΑ ΔΙΑΦΩΝΩ	ΔΙΑΦΩΝΩ ΑΠΟΛΥΤΑ	Δ.Γ.
1. Τα μέλη του Ευρωπαϊκού Κοινοβουλίου προστατεύουν καλά τα συμφέροντά σας	1	2	3	4	5
2. Το Ευρωπαϊκό Κοινοβούλιο έχει μεγαλύτερη δύναμη απ' ό,τι η Βουλή των Ελλήνων	1	2	3	4	5
3. Οι εκλογές για το Ευρωπαϊκό Κοινοβούλιο είναι πραγματικά σημαντικές	1	2	3	4	5

44. Πιστεύετε ότι η επόμενη εκλογική εκστρατεία του Ευρωπαϊκού Κοινοβουλίου θα πρέπει κυρίως να επικεντρωθεί ...: **(ΔΕΙΞΤΕ ΚΑΡΤΑ – ΔΙΑΒΑΣΤΕ – ΠΟΛΛΑΠΛΟΤΗΤΑ ΔΕΚΤΗ)**.

Σε θέματα ειδικά για την Ελλάδα	1
Στη γεωργία	2
Στο περιβάλλον	3
Στην εγκληματικότητα	4
Στην εργασία	5
Στη μετανάστευση	6
Στην εκπαίδευση	7
Στην κοινή αμυντική πολιτική	8
Στην εξωτερική πολιτική	9
Στη διεύρυνση της Ευρωπαϊκής Ένωσης	10

Στην αναδιάρθρωση των θεσμών της Ευρωπαϊκής Ένωσης	11
Στις δραστηριότητες του Ευρωπαϊκού Κοινοβουλίου	12
Στα δικαιώματα των πολιτών της Ευρωπαϊκής Ένωσης	13
Δ.Γ.	14

45. Θα ήταν πιο πιθανό να ψηφίσετε στις Ευρωπαϊκές (Βουλευτικές) εκλογές αν:

	ΔΙΑΒΑΣΤΕ	ΝΑΙ	ΟΧΙ	Δ.Γ.
1. Τα μέσα μαζικής μεταφοράς ήταν δωρεάν τη μέρα των εκλογών		1	2	3
2. Οι εκλογικές κάλπες είχαν στηθεί σε σουπερμάρκετ		1	2	3
3. Ήταν δυνατό να ψηφίζει κανείς από το Διαδίκτυο		1	2	3
4. Ήταν δυνατό να ψηφίζει κανείς από τον εργασιακό του χώρο		1	2	3
5. Οι Δημοτικές ή οι Βουλευτικές εκλογές οργανώνονταν την ίδια μέρα με τις Ευρωπαϊκές εκλογές		1	2	3
6. Οι Ευρωπαϊκές εκλογές γινόντουσαν την ίδια μέρα σε ολόκληρη την Ευρωπαϊκή Ένωση		1	2	3
7. Υπήρχαν λίστες των υποψηφίων ανά περιοχή		1	2	3
8. Πολίτες από άλλα κράτη-μέλη ήταν υποψήφιοι στο ψηφοδέλτιο		1	2	3

Τώρα ας μιλήσουμε για ένα άλλο θέμα: τη διεύρυνση της Ευρωπαϊκής Ένωσης.

46. Ποιά από τις παρακάτω 3 επιλογές προτιμάτε για το άμεσο μέλλον της Ευρωπαϊκής Ένωσης; (ΔΕΙΞΤΕ ΚΑΡΤΑ – ΔΙΑΒΑΣΤΕ – ΜΙΑ ΑΠΑΝΤΗΣΗ).

Η Ευρωπαϊκή Ένωση θα πρέπει να διευρυνθεί περιλαμβάνοντας όλες τις χώρες που επιθυμούν να ενταχθούν	1
Η Ευρωπαϊκή Ένωση θα πρέπει να διευρυνθεί περιλαμβάνοντας ορισμένες μόνο από τις χώρες που επιθυμούν να ενταχθούν	2
Η Ευρωπαϊκή Ένωση δεν θα πρέπει να διευρυνθεί περιλαμβάνοντας οποιαδήποτε άλλη χώρα	3
Κανένα από τα παραπάνω (ΑΥΘΟΡΜΗΤΑ)	4
Δ.Γ.	5

47. Σκεπτόμενοι τη διεύρυνση της Ευρωπαϊκής Ένωσης με την ένταξη νέων ευρωπαϊκών χωρών, τείνετε να συμφωνείτε ή τείνετε να διαφωνείτε με κάθε μία από τις ακόλουθες προτάσεις;

	ΔΙΑΒΑΣΤΕ – ΑΛΛΑΖΕΤΕ ΤΗ ΣΕΙΡΑ	ΤΕΙΝΩ ΝΑ ΣΥΜΦΩΝΩ	ΤΕΙΝΩ ΝΑ ΔΙΑΦΩΝΩ	Δ.Γ.
1. Όσο περισσότερες χώρες είναι μέλη της Ευρωπαϊκής Ένωσης, τόσο περισσότερο η ειρήνη και η ασφάλεια θα είναι εξασφαλισμένες στην Ευρώπη		1	2	3
2. Η διεύρυνση δεν θα κοστίσει περισσότερο στα ήδη υπάρχοντα κράτη μέλη όπως η Ελλάδα		1	2	3
3. Μετά τη διεύρυνση της Ευρωπαϊκής Ένωσης, με νέες χώρες, η Ελλάδα θα γίνει λιγότερο σημαντική στην Ευρώπη		1	2	3
4. Όσο περισσότερες χώρες υπάρχουν, τόσο μεγαλύτερη ανεργία θα υπάρχει στην Ελλάδα		1	2	3
5. Η Ευρωπαϊκή Ένωση θα πρέπει να βοηθήσει οικονομικά τα μελλοντικά κράτη-μέλη, ακόμα και πριν από την ένταξή τους		1	2	3
6. Όταν ενταχθούν καινούργιες χώρες, η Ελλάδα θα λαμβάνει λιγότερη οικονομική βοήθεια από την Ευρωπαϊκή Ένωση		1	2	3

7. Με περισσότερα Κράτη-Μέλη, θα είναι δυσκολότερο να παρθούν αποφάσεις σε Ευρωπαϊκό επίπεδο	1	2	3
8. Όσο περισσότερες χώρες υπάρχουν στην Ευρωπαϊκή Ένωση, τόσο πιο σημαντική θα είναι παγκοσμίως	1	2	3
9. Με περισσότερα κράτη μέλη, η Ευρώπη θα είναι πολιτιστικά πλουσιότερη	1	2	3
10. Η Ευρωπαϊκή Ένωση θα πρέπει να αναπροσαρμόσει τον τρόπο που λειτουργούν οι θεσμοί της πριν καλωσορίσει νέα μέλη	1	2	3

48. Πόσο καλά ενημερωμένος αισθάνεστε σχετικά με τη διεύρυνση, δηλαδή με την ένταξη νέων χωρών στην Ευρωπαϊκή Ένωση; Αισθάνεστε ...: **(ΔΕΙΞΤΕ ΚΑΡΤΑ – ΔΙΑΒΑΣΤΕ – ΜΙΑ ΑΠΑΝΤΗΣΗ).**

Πολύ καλά ενημερωμένος	1
Καλά ενημερωμένος	2
Όχι πολύ καλά ενημερωμένος	3
Καθόλου καλά ενημερωμένος	4
Δ.Γ.	5

49. Ποιες από τις παρακάτω χώρες που θα σας διαβάσω έχετε ακουστά;
ΜΗ ΔΕΙΞΤΕ ΚΑΡΤΑ – ΠΟΛΛΑΠΛΕΣ ΑΠΑΝΤΗΣΕΙΣ.

50. Και ποιες από αυτές τις χώρες έχετε επισκεφτεί ή έχετε σχέσεις οποιουδήποτε είδους;
ΔΕΙΞΤΕ ΚΑΡΤΑ – ΠΟΛΛΑΠΛΕΣ ΑΠΑΝΤΗΣΕΙΣ.

ΔΙΑΒΑΣΤΕ	ΕΡ.49 ΓΝΩΡΙΖΕΙ	ΕΡ.50 ΕΧΕΙ ΕΠΙΣΚΕΦΤΕΙ
1. ΒΟΥΛΓΑΡΙΑ	1	1
2. ΚΥΠΡΟΣ	2	2
3. ΔΗΜΟΚΡΑΤΙΑ ΤΗΣ ΤΣΕΧΙΑΣ	3	3
4. ΕΣΘΟΝΙΑ	4	4
5. ΟΥΓΓΑΡΙΑ	5	5
6. ΛΕΤΟΝΙΑ	6	6
7. ΛΙΘΟΥΑΝΙΑ	7	7
8. ΜΑΛΤΑ	8	8
9. ΠΟΛΩΝΙΑ	9	9
10. ΡΟΥΜΑΝΙΑ	10	10
11. ΣΛΟΒΑΚΙΑ	11	11
12. ΣΛΟΒΕΝΙΑ	12	12
13. ΤΟΥΡΚΙΑ	13	13
14. ΚΑΜΜΙΑ (ΑΥΘΟΡΜΗΤΑ)	14	14

Ας περάσουμε σε κάποιο άλλο θέμα: το Ευρώ.

51. Η πλειοψηφία των χωρών-μελών της Ευρωπαϊκής Ένωσης έχουν αποφασίσει να υιοθετήσουν το Ευρώ σαν το ενιαίο τους νόμισμα. Όλες μαζί, αποτελούν τη ζώνη του Ευρώ. Απ' όσο γνωρίζετε, μεταξύ των παρακάτω χωρών, ποιες ανήκουν στη ζώνη του Ευρώ;
ΔΕΙΞΤΕ ΚΑΡΤΑ – ΔΙΑΒΑΣΤΕ – ΠΟΛΛΑΠΛΕΣ ΑΠΑΝΤΗΣΕΙΣ.

Βέλγιο	1
Δανία	2

Γερμανία	3
Ελλάδα	4
Ισπανία	5
Γαλλία	6
Ιρλανδία	7
Ιταλία	8
Λουξεμβούργο	9
Ολλανδία	10
Αυστρία	11
Πορτογαλία	12
Φιλανδία	13
Σουηδία	14
Ηνωμένο Βασίλειο (Μεγάλη Βρετανία, Βόρεια Ιρλανδία)	15
Άλλες χώρες	16
Δ.Γ.	17

ΔΕΝ ΥΠΑΡΧΟΥΝ ΕΡ.52-53.

54. Όταν σε κάποιο κατάστημα οι τιμές αναγράφονται και σε δραχμές και σε Ευρώ, εσείς τι κοιτάζετε;
ΔΕΙΞΤΕ ΚΑΡΤΑ – ΔΙΑΒΑΣΤΕ – ΜΙΑ ΑΠΑΝΤΗΣΗ.

Μόνο τις τιμές σε δραχμές	1
Μερικές φορές και τις τιμές σε Ευρώ	2
Πάντα και τις τιμές σε Ευρώ	3
Μόνο τις τιμές σε Ευρώ	4
Δ.Γ.	5

55. α) Για εσάς πιστεύετε ότι η διπλή αναγραφή σε Ευρώ και σε δραχμές είναι ακόμα ...:
(ΔΕΙΞΤΕ ΚΑΡΤΑ ΜΕ ΚΛΙΜΑΚΑ – ΜΙΑ ΑΠΑΝΤΗΣΗ ΜΟΝΟ).
- β) Και για τους ανθρώπους γενικότερα, πιστεύετε ότι η διπλή αναγραφή σε Ευρώ και σε δραχμές είναι ακόμα ...: **(ΔΕΙΞΤΕ ΙΔΙΑ ΚΑΡΤΑ ΜΕ ΚΛΙΜΑΚΑ ΕΡ.55α – ΜΙΑ ΑΠΑΝΤΗΣΗ ΜΟΝΟ).**

ΔΙΑΒΑΣΤΕ	ΑΠΑΡΑΙΤΗΤΗ	ΑΡΚΕΤΑ ΧΡΗΣΙΜΗ	ΣΧΕΔΟΝ ΑΧΡΗΣΤΗ	ΤΕΛΕΙΩΣ ΑΧΡΗΣΤΗ	Δ.Γ.
α) Για εσάς	1	2	3	4	5
β) Για τους ανθρώπους γενικά	1	2	3	4	5

56. α) Όταν κοιτάτε την τιμή ενός καθημερινού προϊόντος, σκεφτόσαστε πάντα, συχνά, μερικές φορές ή ποτέ σε δραχμές; **(ΔΕΙΞΤΕ ΚΑΡΤΑ ΜΕ ΚΛΙΜΑΚΑ – ΜΙΑ ΑΠΑΝΤΗΣΗ ΜΟΝΟ).**
- β) Όταν πληρώνετε για ένα καθημερινό προϊόν, σκεφτόσαστε πάντα, συχνά, μερικές φορές ή ποτέ σε δραχμές; **(ΔΕΙΞΤΕ ΙΔΙΑ ΚΑΡΤΑ ΜΕ ΚΛΙΜΑΚΑ – ΜΙΑ ΑΠΑΝΤΗΣΗ ΜΟΝΟ).**

ΔΙΑΒΑΣΤΕ	ΠΑΝΤΑ	ΣΥΧΝΑ	ΜΕΡΙΚΕΣ ΦΟΡΕΣ	ΠΟΤΕ	ΔΕΝ ΔΙΝΩ ΠΟΤΕ ΠΡΟΣΟΧΗ ΣΤΗΝ ΤΙΜΗ (ΑΥΘΟΡΜΗΤΑ)	Δ.Γ.
α) Κοιτάτε την τιμή του προϊόντος	1	2	3	4	5	6
β) Πληρώνετε για το προϊόν	1	2	3	4	5	6

57. Όταν βλέπετε ή ακούτε μια τιμή μόνο σε Ευρώ την μετατρέπετε σε δραχμές;
(ΔΕΙΞΤΕ ΚΑΡΤΑ – ΔΙΑΒΑΣΤΕ – ΜΙΑ ΑΠΑΝΤΗΣΗ ΜΟΝΟ).

Πάντα	1
Συχνά	2
Μερικές φορές	3
Ποτέ	4
Δ.Γ.	5

ΔΕΝ ΥΠΑΡΧΕΙ ΕΡ.58.

59. Για πόσο καιρό ακόμα χρειάζεστε την ένδειξη της τιμής σε δραχμές;
(ΜΗ ΔΕΙΞΕΙΣ ΚΑΡΤΑ – ΚΩΔΙΚΟΠΟΙΗΣΕ ΜΕ ΒΑΣΗ ΤΗΝ ΚΛΙΜΑΚΑ).

ΔΙΑΒΑΣΤΕ	ΔΕΝ ΧΡΕΙΑΖΟΜΑΙ ΑΛΛΟ ΤΗΝ ΕΝΔΕΙΞΗ ΤΗΣ ΤΙΜΗΣ ΣΕ ΔΡΑΧΜΕΣ	ΜΕΧΡΙ 3 ΜΗΝΕΣ	4-6 ΜΗΝΕΣ	ΠΑΝΩ ΑΠΟ 6 ΜΗΝΕΣ	ΠΑΝΤΑ	Δ.Γ.
1. στα καταστήματα	1	2	3	4	5	6
2. στους τραπεζικούς σας λογαριασμούς	1	2	3	4	5	6
3. στους λογαριασμούς του ηλεκτρικού, του τηλεφώνου, κλπ.	1	2	3	4	5	6

60. Κατά τη γνώμη σας, πόσο κοστίζει κάθε ένα από τα παρακάτω προϊόντα σε Ευρώ; ΜΗΝ ΔΙΑΒΑΣΕΤΕ.

ΔΙΑΒΑΣΤΕ ΤΑ ΠΡΟΪΟΝΤΑ	1 Ευρώ ή λιγότερο (ΑΥΘΟΡΜΗΤΑ)	1,01-2 Ευρώ (ΑΥΘΟΡ- ΜΗΤΑ)	2,01-5 Ευρώ (ΑΥΘΟΡ- ΜΗΤΑ)	5,01-10 Ευρώ (ΑΥΘΟΡ- ΜΗΤΑ)	10,01-30 Ευρώ (ΑΥΘΟΡ- ΜΗΤΑ)	30+ Ευρώ (ΑΥΘΟΡ- ΜΗΤΑ)	Δ.Γ.
1. Ένα πακέτο τσιγάρα	1	2	3	4	5	6	7
2. 10 λίτρα βενζίνη	1	2	3	4	5	6	7
3. Ένα ζευγάρι παπούτσια	1	2	3	4	5	6	7
4. 6 αυγά	1	2	3	4	5	6	7
5. Ένα CD (σι-ντι)	1	2	3	4	5	6	7
6. Ένα λίτρο γάλα	1	2	3	4	5	6	7
7. Μια πίτσα για το σπίτι	1	2	3	4	5	6	7

61. Για κάθε ένα από τα ακόλουθα θέματα, θα λέγατε ότι είναι πολύ εύκολο, αρκετά εύκολο, αρκετά δύσκολο, πολύ δύσκολο;
(ΔΕΙΞΕ ΚΑΡΤΑ ΜΕ ΚΛΙΜΑΚΑ – ΜΙΑ ΑΠΑΝΤΗΣΗ ΜΟΝΟ).

ΔΙΑΒΑΣΤΕ	ΠΟΛΥ ΕΥΚΟΛΟ	ΑΡΚΕΤΑ ΕΥΚΟΛΟ	ΑΡΚΕΤΑ ΔΥΣΚΟΛΟ	ΠΟΛΥ ΔΥΣΚΟΛΟ	ΔΕΝ ΕΧΩ ΔΕΙ ΠΟΤΕ (Αυθόρμητα)	Δ.Γ.
1. Να αναγνωρίζετε τα διαφορετικά κέρματα του Ευρώ	1	2	3	4	5	6
2. Να αναγνωρίζετε τα διαφορετικά χαρτονομίσματα του Ευρώ	1	2	3	4	5	6
3. Να χρησιμοποιείτε τα κέρματα του Ευρώ για να πληρώσετε στην πράξη	1	2	3	4	5	6
4. Να χρησιμοποιείτε τα χαρτονομίσματα του Ευρώ για να πληρώσετε στην πράξη	1	2	3	4	5	6
5. Να θυμάστε τις τιμές σε Ευρώ	1	2	3	4	5	6
6. Να συγκρίνετε τις τιμές σε Ευρώ μεταξύ καταστημάτων	1	2	3	4	5	6
7. Να καταλαβαίνετε τους λογαριασμούς σας ή την κατάσταση μισθοδοσίας σας σε Ευρώ	1	2	3	4	5	6

62. α) Υπάρχουν 8 κέρματα σε Ευρώ. Πιστεύετε ότι αυτό είναι ...: **(ΔΕΙΞΤΕ ΚΑΡΤΑ – ΔΙΑΒΑΣΤΕ – ΜΙΑ ΑΠΑΝΤΗΣΗ ΜΟΝΟ).**

Πολύ περίπλοκο	1
Αρκετά περίπλοκο	2
Όχι πολύ περίπλοκο	3
Καθόλου περίπλοκο	4
Δ.Γ.	5

62. β) Μερικοί άνθρωποι υποστηρίζουν ότι τα κέρματα του ενός και δύο λεπτών θα πρέπει να αποσυρθούν. Κάποιοι άλλοι άνθρωποι αισθάνονται ότι είναι απαραίτητα για να πληρώνουν το ακριβές αντίτιμο και να σταματήσουν την άνοδο των τιμών. Ποια απ' αυτές τις δύο απόψεις έρχεται πιο κοντά στη δική σας; **(ΔΕΙΞΤΕ ΚΑΡΤΑ – ΔΙΑΒΑΣΤΕ – ΜΙΑ ΑΠΑΝΤΗΣΗ ΜΟΝΟ).**

Τα κέρματα του ενός και δύο λεπτών πρέπει να αποσυρθούν	1
Είναι απαραίτητα για να πληρώνουμε το ακριβές αντίτιμο και να σταματήσουμε την άνοδο των τιμών	2
Δ.Γ.	3

63. Μερικοί άνθρωποι υποστηρίζουν ότι τα κέρματα του 1 και 2 Ευρώ θα πρέπει να αντικατασταθούν με χαρτονομίσματα. Εσείς προσωπικά ...: **(ΔΕΙΞΤΕ ΚΑΡΤΑ – ΔΙΑΒΑΣΤΕ – ΜΙΑ ΑΠΑΝΤΗΣΗ ΜΟΝΟ).**

Συμφωνείτε απόλυτα	1
Συμφωνείτε κάπως	2
Διαφωνείτε κάπως	3
Διαφωνείτε απόλυτα	4
Δ.Γ.	5

64. Ποια από τις παρακάτω φράσεις ταιριάζει σε εσάς; **(ΔΕΙΞΤΕ ΚΑΡΤΑ – ΔΙΑΒΑΣΤΕ – ΜΙΑ ΑΠΑΝΤΗΣΗ ΜΟΝΟ).**

Από τότε που κυκλοφόρησαν τα χαρτονομίσματα και τα κέρματα σε Ευρώ, μου φαίνεται δύσκολο να καταλάβω την τιμή των πραγμάτων σε Ευρώ και έτσι ξοδεύω περισσότερα	1
Από τότε που κυκλοφόρησαν τα χαρτονομίσματα και τα κέρματα σε Ευρώ, μου φαίνεται δύσκολο να καταλάβω την τιμή των πραγμάτων σε Ευρώ και έτσι ξοδεύω λιγότερα	2
Από τότε που κυκλοφόρησαν τα χαρτονομίσματα και τα κέρματα σε Ευρώ, μου φαίνεται δύσκολο να καταλάβω την τιμή των πραγμάτων σε Ευρώ, αλλά ξοδεύω τα ίδια	3
Από τότε που κυκλοφόρησαν τα χαρτονομίσματα και τα κέρματα σε Ευρώ, μπορώ να καταλάβω την τιμή των πραγμάτων σε Ευρώ	4
Δ.Γ.	5

65. α) Τα κέρματα του Ευρώ έχουν μία πλευρά με ένα εθνικό σύμβολο πλαισιωμένο από 12 αστέρια. Πιστεύετε ότι είναι κάτι καλό ή κάτι κακό να έχουμε πλευρές με εθνικά σύμβολα πάνω στα κέρματα του Ευρώ; **(ΜΙΑ ΑΠΑΝΤΗΣΗ ΜΟΝΟ)**.

Κάτι καλό	1
Κάτι κακό	2
Δεν έχει καμία διαφορά (ΑΥΘΟΡΜΗΤΑ)	3
Δ.Γ.	4

65. β) Βλέπετε κέρματα του Ευρώ από άλλες χώρες πολύ συχνά, αρκετά συχνά, όχι πολύ συχνά ή ποτέ; **(ΜΙΑ ΑΠΑΝΤΗΣΗ ΜΟΝΟ)**.

Πολύ συχνά	1
Αρκετά συχνά	2
Όχι πολύ συχνά	3
Ποτέ	4
Δεν ήξερα ότι υπάρχουν (ΑΥΘΟΡΜΗΤΑ)	5
Δεν το προσέχω αυτό (ΑΥΘΟΡΜΗΤΑ)	6
Δ.Γ.	7

66. Έχετε συγκρίνει ποτέ τιμές σε Ευρώ σε διαφορετικές χώρες της Ευρω-ζώνης; **(ΔΕΙΞΤΕ ΚΑΡΤΑ – ΔΙΑΒΑΣΤΕ – ΜΙΑ ΑΠΑΝΤΗΣΗ ΜΟΝΟ)**.

Ναι, συχνά	1
Ναι, μερικές φορές	2
Ναι, σπάνια	3
Όχι, ποτέ	4
Δ.Γ.	5

67. α) Από τότε που κυκλοφόρησε το Ευρώ, πιστεύετε ότι οι τιμές έχουν ...: **(ΔΕΙΞΤΕ ΚΑΡΤΑ – ΔΙΑΒΑΣΤΕ – ΜΙΑ ΑΠΑΝΤΗΣΗ ΜΟΝΟ)**.

Αυξηθεί πολύ	1
Αυξηθεί λίγο	2
Παραμένει οι ίδιες (πάνω-κάτω)	3
Μειωθεί λίγο	4
Μειωθεί πολύ	5
Δ.Γ.	6

67. **β)** Από τότε που κυκλοφόρησε το Ευρώ, οι τιμές σε ... έχουν ...: **(ΔΕΙΞΕ ΚΑΡΤΑ ΜΕ ΚΛΙΜΑΚΑ).**

ΔΙΑΒΑΣΤΕ	ΑΥΞΗΘΕΙ ΠΟΛΥ	ΑΥΞΗΘΕΙ ΛΙΓΟ	ΠΑΡΑΜΕΙΝΕΙ ΠΕΡΙΠΟΥ ΙΔΙΕΣ	ΜΕΙΩΘΕΙ ΛΙΓΟ	ΜΕΙΩΘΕΙ ΠΟΛΥ	Δ.Γ.
1. σουπερμάρκετ	1	2	3	4	5	6
2. μικρά μαγαζιά με φαγητό	1	2	3	4	5	6
3. υπηρεσίες (κομμωτήρια, συνεργεία)	1	2	3	4	5	6
4. άλλα μικρά καταστήματα (ρούχα, φαρμακεία)	1	2	3	4	5	6
5. καφετέριες, μπαρ, εστιατόρια	1	2	3	4	5	6
6. μέσα μαζικής μεταφοράς	1	2	3	4	5	6
7. ψυχαγωγικές δραστηριότητες (κινηματογράφος, πισίνες, κλπ.)	1	2	3	4	5	6
8. τραπεζικές χρεώσεις	1	2	3	4	5	6
9. μηχανήματα αυτόματης πώλησης (για ποτά, σνακ)	1	2	3	4	5	6

68. **ΑΝ ΚΩΔ.1, 2, 4 Ή 5 ΣΤΗΝ ΕΡ.67α, ΚΑΝΕ ΕΡ.68, ΔΙΑΦΟΡΕΤΙΚΑ ΠΗΓΑΙΝΕ ΕΡ.70.**
(ΑΝ ΟΙ ΤΙΜΕΣ ΑΥΞΗΘΗΚΑΝ/ΜΕΙΩΘΗΚΑΝ): Σε ποιο βαθμό, πιστεύετε ότι αυτές οι αλλαγές στις τιμές συνδέονται με την εμφάνιση του Ευρώ;
(ΔΕΙΞΤΕ ΚΑΡΤΑ – ΔΙΑΒΑΣΤΕ – ΜΙΑ ΑΠΑΝΤΗΣΗ ΜΟΝΟ).

Οι αυξήσεις/μειώσεις είναι <u>αποκλειστικά</u> συνδεδεμένες με την εμφάνιση του Ευρώ	1
Οι αυξήσεις/μειώσεις είναι <u>κυρίως</u> συνδεδεμένες με την εμφάνιση του Ευρώ	2
Οι αυξήσεις/μειώσεις είναι <u>μερικώς</u> συνδεδεμένες με την εμφάνιση του Ευρώ	3
Οι αυξήσεις/μειώσεις <u>δεν είναι καθόλου</u> συνδεδεμένες με την εμφάνιση του Ευρώ	4
Δ.Γ.	5

ΔΕΝ ΥΠΑΡΧΕΙ ΕΡ.69.

ΑΝ ΚΩΔ.3 ΣΤΗΝ ΕΡ.67α, ΚΑΝΕ ΕΡ.70, ΔΙΑΦΟΡΕΤΙΚΑ ΠΗΓΑΙΝΕ ΕΡ.72.
70. **Σκεπτόμενος όλα τα θέματα, εσείς προσωπικά αισθάνεστε πολύ ευχαριστημένος, αρκετά ευχαριστημένος, όχι πολύ ευχαριστημένος ή καθόλου ευχαριστημένος που το Ευρώ έγινε το νόμισμά μας;**
(ΜΙΑ ΑΠΑΝΤΗΣΗ ΜΟΝΟ).

Πολύ ευχαριστημένος	1
Αρκετά ευχαριστημένος	2
Όχι πολύ ευχαριστημένος	3
Καθόλου ευχαριστημένος	4
Τίποτα από αυτά (ΑΥΘΟΡΜΗΤΑ)	5
Δ.Γ.	6

ΑΝ ΚΩΔ.3 ΣΤΗΝ ΕΡ.67α, ΚΑΝΕ ΕΡ.71, ΔΙΑΦΟΡΕΤΙΚΑ ΠΗΓΑΙΝΕ ΕΡ.72.

71. Συμφωνείτε απόλυτα, συμφωνείτε κάπως, διαφωνείτε κάπως ή διαφωνείτε απόλυτα με τη φράση ότι: «Με τη χρήση του Ευρώ αντί της δραχμής, αισθανόμαστε περισσότερο Ευρωπαίοι από πριν»; **(ΜΙΑ ΑΠΑΝΤΗΣΗ ΜΟΝΟ)**.

Συμφωνώ απόλυτα	1
Τείνω να συμφωνώ	2
Τείνω να διαφωνώ	3
Διαφωνώ απόλυτα	4
Δεν έχει να κάνει με το πόσο Ευρωπαίοι αισθανόμαστε (ΑΥΘΟΡΜΗΤΑ)	5
Δεν με ενδιαφέρει η Ευρώπη (ΑΥΘΟΡΜΗΤΑ)	6
Δ.Γ.	7

ΔΕΝ ΥΠΑΡΧΕΙ ΕΡ.72.

73. Εσείς προσωπικά αισθάνεστε πολύ συνδεδεμένος, αρκετά συνδεδεμένος, όχι πολύ συνδεδεμένος ή καθόλου συνδεδεμένος με το ενιαίο Ευρωπαϊκό νόμισμα, δηλαδή το Ευρώ; **(ΜΙΑ ΑΠΑΝΤΗΣΗ ΜΟΝΟ)**.

Πολύ συνδεδεμένος	1
Αρκετά συνδεδεμένος	2
Όχι πολύ συνδεδεμένος	3
Καθόλου συνδεδεμένος	4
Δ.Γ.	5

ΔΕΝ ΥΠΑΡΧΕΙ ΕΡ.74-78.

Ας περάσουμε στο τελευταίο μας θέμα: την οικογένεια.

- Δ10. ΦΥΛΟ ΕΡΩΤΩΜΕΝΟΥ ΑΤΟΜΟΥ

Άνδρας	1
Γυναίκα	2

- Δ11. Τι ηλικία έχετε;

--	--

- Δ15. α) Ποιο είναι τώρα το επάγγελμά σας, δηλ. με τι ασχολείστε;
(ΑΝ ΔΕΝ ΕΧΕΙ ΤΩΡΑ ΑΜΕΙΒΟΜΕΝΗ ΕΡΓΑΣΙΑ - ΚΩΔ. 1 ΕΩΣ 4 ΣΤΗΝ Δ15α ΡΩΤΗΣΤΕ).
β) Είχατε ποτέ κάποια αμειβόμενη εργασία στο παρελθόν; Ποια ήταν η τελευταία σας επαγγελματική δραστηριότητα;

	ΕΡ.Δ15α	ΕΡ.Δ15β
	ΤΩΡΙΝΗ ΔΡΑΣΤΗΡΙΟΤΗΤΑ	ΤΕΛΕΥΤΑΙΑ ΔΡΑΣΤΗΡΙΟΤΗΤΑ
ΧΩΡΙΣ ΕΠΑΓΓΕΛΜΑΤΙΚΗ ΔΡΑΣΤΗΡΙΟΤΗΤΑ		
Υπεύθυνος/ η για τα συνήθη ψώνια και φροντίδα του σπιτιού, ή χωρίς επαγγελματική απασχόληση/ δεν εργάζεται	1	
Μαθητής/τρια – Φοιτητής/τρια	2	
Άνεργος ή προσωρινά δεν εργάζεται	3	
Συνταξιούχος ή ανίκανος για εργασία λόγω ασθένειας	4	
ΕΛΕΥΘΕΡΟΙ ΕΠΑΓΓΕΛΜΑΤΙΕΣ		
Αγρότης	5	1

Ψαράς	6	2
Επαγγελματίας (δικηγόρος, γιατρός, λογιστής, αρχιτέκτων, . . .)	7	3
Ιδιοκτήτης καταστήματος, τεχνίτης, άλλος ελεύθερος επαγγελματίας, έμπορος	8	4
Επιχειρηματίας, ιδιοκτήτης (ολόκληρης ή συνέταιρος) εταιρείας	9	5
ΜΙΣΘΩΤΟΙ		
Μισθωτός επαγγελματίας (γιατρός, δικηγόρος, λογιστής, αρχιτέκτων)	10	6
Γενική διοίκηση, διευθυντής ή υψηλά διευθυντικά στελέχη (διευθύνοντες σύμβουλοι, γενικοί διευθυντές, άλλοι διευθυντές)	11	7
Μεσαία βαθμίδα διοίκησης, άλλη διοίκηση (τμηματάρχης, κατώτεροι διευθυντές, εκπαιδευτικοί, τεχνικοί)	12	8
Υπάλληλος, κυρίως δουλειά γραφείου	13	9
Υπάλληλος, δουλειά όχι γραφείου αλλά ταξιδεύοντας (πωλητής, οδηγός, . . .)	14	10
Υπάλληλος, δουλειά όχι γραφείου αλλά σε υπηρεσία (νοσοκομείο, εστιατόριο, αστυνομία, πυροσβεστική, . . .)	15	11
Επόπτες	16	12
Ειδικευμένοι εργάτες που ασχολούνται με χειρωνακτική εργασία	17	13
Άλλοι (ανεπίκευτοι) εργάτες που ασχολούνται με χειρωνακτική εργασία, υπηρετικό προσωπικό	18	14
ΔΕΝ ΕΚΑΝΕ ΠΟΤΕ ΚΑΠΟΙΑ ΑΜΕΙΒΟΜΕΝΗ ΕΡΓΑΣΙΑ		15

ΡΩΤΗΣΤΕ ΜΟΝΟ ΑΝΔΡΕΣ (ΚΩΔ.1 ΣΤΗΝ ΕΡ.Δ10), ΟΙ ΓΥΝΑΙΚΕΣ ΠΗΓΑΙΝΟΥΝ ΔΗΜΟΓΡΑΦΙΚΑ, ΚΑΙ ΠΑΝΩ ΑΠΟ 18 ΕΤΩΝ ΣΤΗΝ ΕΡ.Δ11, ΚΑΙ ΑΝ ΔΕΝ ΕΙΝΑΙ ΣΥΝΤΑΞΙΟΔΟΤΗΜΕΝΟΣ ΚΩΔ.4 ΣΤΗΝ ΕΡ.Δ15α, ΟΙ ΥΠΟΛΟΙΠΟΙ ΠΗΓΑΙΝΟΥΝ ΔΗΜΟΓΡΑΦΙΚΑ.

79. Και οι άνδρες και οι γυναίκες έχουν το δικαίωμα γονικής άδειας μέχρι 3 μήνες – όταν τα παιδιά είναι μικρά. Δεν μιλάμε εδώ για την άδεια εγκυμοσύνης.
Ποιο από τα παρακάτω ταιριάζει σε εσάς;
(ΔΕΙΞΤΕ ΚΑΡΤΑ – ΔΙΑΒΑΣΤΕ – ΠΟΛΛΑΠΛΕΣ ΑΠΑΝΤΗΣΕΙΣ).

Δεν έχω παιδιά	1
Έχω ένα παιδί	2
Έχω πάνω από ένα παιδί	3
Η γυναίκα/ο σύντροφός μου περιμένει παιδί	4
Άλλο (ΑΥΘΟΡΜΗΤΑ)	5

80. **ΑΝ ΕΧΕΙ «ΕΝΑ ΠΑΙΔΙ» Ή «ΠΕΡΙΣΣΟΤΕΡΑ» Ή «ΟΣΟΙ ΠΕΡΙΜΕΝΟΥΝ ΠΑΙΔΙ», ΚΩΔ.2-5 ΣΤΗΝ ΕΡ.79:**
Γνωρίζετε ότι οι άνδρες μπορούν να πάρουν γονική άδεια;

ΝΑΙ	1
ΟΧΙ	2

81. **ΑΝ «ΝΑΙ», ΚΩΔ.1 ΣΤΗΝ ΕΡ.80, ΔΙΑΦΟΡΕΤΙΚΑ ΠΗΓΑΙΝΕΤΕ ΣΤΗΝ ΕΡ.83α:**
Έχετε πάρει ή σκέφτεστε να πάρετε γονική άδεια;
(ΔΕΙΞΤΕ ΚΑΡΤΑ – ΔΙΑΒΑΣΤΕ – ΠΟΛΛΑΠΛΕΣ ΑΠΑΝΤΗΣΕΙΣ ΠΙΘΑΝΕΣ).

Όχι	1
Ναι, για το μωρό που πρόκειται να έρθει	2
Ναι, για ένα από τα παιδιά μου / για το πρώτο και μοναδικό παιδί μου	3
Ναι, για όλα μου τα παιδιά ή για μερικά από τα παιδιά μου	4
Ναι, γιατί η γονική άδεια δεν είναι αποκλειστικά για τις γυναίκες, και οι	5

δύο γονείς θα πρέπει να συμμετέχουν το ίδιο	
Ναι, για να αντισταθμίσω την έλλειψη παροχών για τη φροντίδα του παιδιού (νηπιαγωγεία, παιδικοί σταθμοί, κλπ.)	6
Ναι, για να περάσω περισσότερο χρόνο με τα παιδιά μου	7
Ναι, για να μειώσω το άγχος της δουλειάς	8
Ναι, για άλλο λόγο (ΑΥΘΟΡΜΗΤΑ)	9
Δ.Γ.	10

82. **ΑΝ «ΟΧΙ», ΚΩΔ.1 ΣΤΗΝ ΕΡ.81, ΔΙΑΦΟΡΕΤΙΚΑ ΠΗΓΑΙΝΕΤΕ ΣΤΗΝ ΕΡ.83α:**
 Ποιοι είναι οι βασικότεροι λόγοι που δεν πήρατε ή δεν σκέφτεστε να πάρετε γονική άδεια;
 (ΔΕΙΞΤΕ ΚΑΡΤΑ – ΔΙΑΒΑΣΤΕ – ΠΟΛΛΑΠΛΕΣ ΑΠΑΝΤΗΣΕΙΣ ΠΙΘΑΝΕΣ).

Η γονική άδεια είναι κυρίως για γυναίκες	1
Δεν έχω την οικονομική δυνατότητα	2
Η γυναίκα/σύντροφός μου δεν δουλεύει	3
Η γυναίκα/σύντροφός μου θα πάρει ολόκληρη την περίοδο γονικής άδειας	4
Κάποιο άλλο μέλος της οικογένειας προσέχει τα παιδιά μου	5
Δεν υπήρχε (ΑΥΘΟΡΜΗΤΑ)	6
Για κάποιο άλλο λόγο (ΑΥΘΟΡΜΗΤΑ)	7
Δ.Γ.	8

83. **ΣΕ ΟΛΟΥΣ ΤΟΥΣ ΑΝΔΡΕΣ ΠΑΝΩ ΑΠΟ 18 ΕΤΩΝ ΚΑΙ ΑΝ «ΔΕΝ ΕΙΝΑΙ ΣΥΝΤΑΞΙΟΔΟΤΗΜΕΝΟΣ», ΚΩΔ.4 ΣΤΗΝ ΕΡ.Δ15α:**
 α) Ποιοι πιστεύετε ότι είναι οι βασικοί λόγοι που θα ενθάρρυναν έναν πατέρα να πάρει γονική άδεια;
 (ΔΕΙΞΤΕ ΚΑΡΤΑ – ΔΙΑΒΑΣΤΕ – ΠΟΛΛΑΠΛΕΣ ΑΠΑΝΤΗΣΕΙΣ ΠΙΘΑΝΕΣ).

Να παίρνουν μεγαλύτερη οικονομική αποζημίωση για την περίοδο που έχουν γονική άδεια	1
Να μοιραστεί η άδεια σε περιόδους ή με ημι-απασχόληση	2
Καλύτερες εγγυήσεις όσον αφορά την εργασία/καριέρα κατά τη διάρκεια ή μετά την άδεια	3
Καλύτερες εγγυήσεις όσον αφορά τις παροχές κοινωνικής πρόνοιας κατά τη διάρκεια ή μετά την άδεια	4
Μια πιο αποδεκτή συμπεριφορά για την γονική άδεια από τους ανώτερους ή τους συναδέλφους στον εργασιακό χώρο	5
Σαφής διάταξη για την γονική άδεια στη δουλειά προερχόμενη από ατομικά συμβόλαια, συλλογικές συμβάσεις ή νομοθεσία	6
Καλύτερη ενημέρωση σχετικά με την γονική άδεια	7
Άλλος λόγος (ΑΥΘΟΡΜΗΤΑ)	8
Τίποτα δεν θα ενθάρρυνε έναν πατέρα (ΑΥΘΟΡΜΗΤΑ)	9
Δ.Γ.	10

83. β) Και ποιοι πιστεύετε ότι είναι οι βασικοί λόγοι που θα αποθάρρυναν έναν πατέρα από το να πάρει γονική άδεια; **(ΔΕΙΞΤΕ ΚΑΡΤΑ – ΔΙΑΒΑΣΤΕ – ΠΟΛΛΑΠΛΕΣ ΑΠΑΝΤΗΣΕΙΣ ΠΙΘΑΝΕΣ).**

Έλλειψη αρκετής πληροφόρησης για τη γονική άδεια	1
Ανεπαρκής οικονομική αποζημίωση	2
Θα κλεινόταν στο σπίτι και θα είχε λιγότερη κοινωνική ζωή	3
Θα έπρεπε να κάνει τις δουλειές του σπιτιού	4
Η καριέρα του θα επηρεαζόταν	5
Η γονική άδεια ταιριάζει περισσότερο στις γυναίκες	6
Η γυναίκα/σύντροφός του θα τα κατάφερνε καλύτερα από αυτόν	7
Δεν πιστεύει ότι είναι ικανός να το κάνει	8
Δεν θέλει να διακόψει την καριέρα του	9
Οι όροι που αφορούν τη γονική άδεια δεν είναι κατάλληλοι για έναν πατέρα	10
Άλλος λόγος (ΑΥΘΟΡΜΗΤΑ)	11
Τίποτα δεν θα αποθάρρυνε έναν πατέρα (ΑΥΘΟΡΜΗΤΑ)	12
Δ.Γ.	13

ΔΗΜΟΓΡΑΦΙΚΑ

ΣΕ ΟΛΟΥΣ.

ΔΕΙΞΤΕ ΚΑΡΤΑ Δ1.

- Δ1. Σε πολιτικά θέματα οι άνθρωποι μιλούν για «αριστερά» και «δεξιά». Εσείς που θα τοποθετούσατε τις απόψεις σας πάνω σε αυτή την κλίμακα; **(ΔΕΙΞΤΕ ΚΑΡΤΑ – ΜΗ ΒΟΗΘΗΣΤΕ. ΑΝ Ο/Η ΕΡΩΤΩΜΕΝΟΣ/Η ΔΙΣΤΑΖΕΙ, ΖΗΤΗΣΤΕ ΝΑ ΠΡΟΣΠΑΘΗΣΕΙ ΠΑΛΙ).**

ΑΡΙΣΤΕΡΑ ΔΕΞΙΑ									
1	2	3	4	5	6	7	8	9	10

Άρνηση	11
Δ.Γ.	12

ΔΕΝ ΥΠΑΡΧΟΥΝ ΕΡΩΤΗΣΕΙΣ Δ2-Δ6.

ΔΕΙΞΤΕ ΚΑΡΤΑ ΕΡ.Δ7

- Δ7. Μπορείτε να μου πείτε το γράμμα που αντιστοιχεί καλύτερα στη σημερινή σας οικογενειακή κατάσταση; **(ΔΙΑΒΑΣΤΕ – ΜΟΝΟ ΜΙΑ ΑΠΑΝΤΗΣΗ).**

Παντρεμένος/ η	1
Παντρεμένος/ η ξανά	2
Ανύπαντρος/ η. Αυτή τη στιγμή συζώ με κάποιον/ α σύντροφο	3
Ανύπαντρος/ η. Δεν έχω συζητήσει ποτέ με κανένα/ καμία σύντροφο	4
Ανύπαντρος/ η. Έχω συζητήσει στο παρελθόν με κάποιον/ α σύντροφο, αλλά τώρα ζω μόνος/ η	5
Χωρισμένος/ η	6
Σε διάσταση	7
Χήρος/ α	8
Άλλο (ΑΥΘΟΡΜΗΤΑ)	9
Άρνηση (ΑΥΘΟΡΜΗΤΑ)	10

Δ8. Πόσων ετών ήσασταν όταν **ολοκληρώσατε** τις σπουδές σας;
(ΑΝ ΣΠΟΥΔΑΖΕΙ ΑΚΟΜΑ ΚΩΔΙΚΟΠΟΙΗΣΤΕ 00.

--	--

ΔΕΝ ΥΠΑΡΧΕΙ ΕΡΩΤΗΣΗ Δ9.
ΟΙ ΕΡ.Δ10 ΚΑΙ Δ11 ΡΩΤΗΘΗΚΑΝ ΠΡΙΝ ΑΠΟ ΤΗΝ ΕΡ.79.
ΔΕΝ ΥΠΑΡΧΟΥΝ ΕΡ.Δ12 ΕΩΣ Δ14.
Η ΕΡ.Δ15α & β ΡΩΤΗΘΗΚΕ ΠΡΙΝ ΑΠΟ ΤΗΝ ΕΡ.79.
ΔΕΝ ΥΠΑΡΧΟΥΝ ΕΡ.Δ16 ΕΩΣ Δ18.

Δ.19 Είστε εσείς το άτομο που συνεισφέρει περισσότερο στο εισόδημα του νοικοκυριού σας; **(ΔΙΑΒΑΣΤΕ).**

Ναι	1
Όχι	2
Και οι δύο το ίδιο	3
Δ.Γ.	4

ΔΕΝ ΥΠΑΡΧΕΙ ΕΡΩΤΗΣΗ Δ.20

(ΕΑΝ «ΝΑΙ» ΚΩΔ.2 ΣΤΗΝ ΕΡ.Δ.19):

Δ.21 α) Ποιά είναι η τωρινή απασχόληση του ατόμου που συνεισφέρει περισσότερο στο εισόδημα του νοικοκυριού;

(ΑΝ ΔΕΝ ΕΧΕΙ ΤΩΡΑ ΑΜΕΙΒΟΜΕΝΗ ΕΡΓΑΣΙΑ - ΚΩΔ. 1 ΕΩΣ 4 ΣΤΗΝ ΕΡ.Δ.21α).

β) Είχε το άτομο αυτό κάποια αμειβόμενη εργασία στο παρελθόν;
Και ποιά ήταν η τελευταία του/της επαγγελματική δραστηριότητα;

	ΕΡ.Δ21α ΤΩΡΙΝΗ ΔΡΑΣΤΗΡΙΟΤΗΤΑ	ΕΡ.Δ21β ΤΕΛΕΥΤΑΙΑ ΔΡΑΣΤΗΡΙΟΤΗΤΑ
ΧΩΡΙΣ ΕΠΑΓΓΕΛΜΑΤΙΚΗ ΔΡΑΣΤΗΡΙΟΤΗΤΑ		
Υπεύθυνος/ η για τα συνήθη ψώνια και φροντίδα του σπιτιού, ή χωρίς επαγγελματική απασχόληση/ δεν εργάζεται	1	
Μαθητής/ρια - Φοιτητής/τρια	2	
Άνεργος ή προσωρινά δεν εργάζεται	3	
Συνταξιούχος ή ανίκανος για εργασία λόγω ασθένειας	4	
ΕΛΕΥΘΕΡΟΙ ΕΠΑΓΓΕΛΜΑΤΙΕΣ	5	1
Αγρότης		
Ψαράς	6	2
Επαγγελματίας (δικηγόρος, γιατρός, λογιστής, αρχιτέκτων,...)	7	3
Ιδιοκτήτης καταστήματος, τεχνίτης, άλλος ελεύθερος επαγγελματίας, έμπορος	8	4
Επιχειρηματίας, ιδιοκτήτης (ολόκληρης ή συνεταιρισ) εταιρείας	9	5
ΜΙΣΘΩΤΟΙ	10	6
Μισθωτός επαγγελματίας (γιατρός, δικηγόρος, λογιστής, αρχιτέκτων)		
Γενική διοίκηση, διευθυντής ή υψηλά διευθυντικά στελέχη (διευθύνοντες σύμβουλοι, γενικοί διευθυντές, άλλοι διευθυντές)	11	7
Μεσαία βαθμίδα διοίκησης, άλλη διοίκηση (τμηματάρχης, κατώτεροι διευθυντές, εκπαιδευτικοί, τεχνικοί)	12	8
Υπάλληλος, κυρίως δουλειά γραφείου	13	9
Υπάλληλος, δουλειά όχι γραφείου αλλά ταξιδεύοντας (πωλητής, οδηγός, ...)	14	10
Υπάλληλος, δουλειά όχι γραφείου αλλά σε υπηρεσία (νοσοκομείο, εστιατόριο, αστυνομία, πυροσβεστική, . . .)	15	11
Επόπτες	16	12
Ειδικευμένοι εργάτες που ασχολούνται με χειρωνακτική εργασία	17	13

Άλλοι (ανεπίδοτοι) εργάτες που ασχολούνται με χειρωνακτική εργασία, υπηρετικό προσωπικό	18	14
ΔΕΝ ΕΚΑΝΕ ΠΟΤΕ ΚΑΠΟΙΑ ΑΜΕΙΒΟΜΕΝΗ ΕΡΓΑΣΙΑ		15

ΔΕΝ ΥΠΑΡΧΟΥΝ ΕΡΩΤΗΣΕΙΣ Δ22-Δ24.

Δ.25 Θα λέγατε ότι ζείτε σε . . . (ΔΙΑΒΑΣΤΕ)

Αγροτική περιοχή ή χωριό	1
Μικρού ή μεσαίου μεγέθους πόλη	2
Μεγάλη πόλη	3
Δ.Γ.	4

ΔΕΝ ΥΠΑΡΧΟΥΝ ΕΡ.Δ26 ΕΩΣ Δ.28

Δ29. Χρειαζόμαστε επίσης και μερικές πληροφορίες για το εισόδημα του νοικοκυριού σας, για να μπορέσουμε να αναλύσουμε τα αποτελέσματα της έρευνας σύμφωνα με διάφορους τύπους νοικοκυριών. Έχουμε εδώ μία λίστα με κατηγορίες εισοδημάτων.

ΔΕΙΞΤΕ ΚΑΡΤΑ ΕΙΣΟΔΗΜΑΤΟΣ Δ29.

Σας παρακαλώ θα ήθελα να υπολογίσετε τα συνολικά **ΜΗΝΙΑΙΑ** εισοδήματα και μισθούς όλων των μελών του νοικοκυριού σας, όλες τις συντάξεις και έσοδα από κοινωνική ασφάλιση, επιδόματα για παιδιά και οποιοδήποτε άλλο εισόδημα όπως ενοίκια κλπ. Οποιοδήποτε, η απάντησή σας αυτή όπως και όλες οι άλλες απαντήσεις σε αυτή τη συνέντευξη θα χρησιμοποιηθούν με πλήρη εχεμύθεια, πράγμα που καθιστά αδύνατο το να χρησιμοποιηθούν από τρίτους για σας ή το νοικοκυριό σας. Σας παρακαλώ λοιπόν να μου πείτε το γράμμα, που αντιστοιχεί στην κατηγορία εισοδήματος του νοικοκυριού πριν από κρατήσεις και φόρους.

B	ΜΕΧΡΙ 450 (153.000 δρχ.)	1
T	451-600 (154.000-204.000 δρχ.)	2
Π	601-750 (205.000-255.000 δρχ.)	3
Φ	751-900 (256.000-306.000 δρχ.)	4
E	901-1050 (307.000-358.000 δρχ.)	5
H	1051-1200 (359.000-409.000 δρχ.)	6
Λ	1201-1350 (410.000-460.000 δρχ.)	7
N	1351-1500 (461.000-511.000 δρχ.)	8
P	1501-1650 (512.000-562.000 δρχ.)	9
M	1651-2000 (563.000-681.000 δρχ.)	10
Σ	2001-2200 (682.000-749.000 δρχ.)	11
K	2201 ΚΑΙ ΑΝΩ (750.000 δρχ. ΚΑΙ ΑΝΩ)	12
	ΑΡΝΗΣΗ	13
	Δ.Γ.	14

ΠΡΩΤΟΚΟΛΛΟ ΣΥΝΕΝΤΕΥΞΗΣ

P.1 ΗΜΕΡΟΜΗΝΙΑ ΣΥΝΕΝΤΕΥΞΗΣ

<div style="display: flex; justify-content: space-around; font-size: small;"> ΗΜΕΡΑ ΜΗΝΑΣ </div> <div style="display: flex; justify-content: space-around; height: 20px; border-bottom: 1px solid black;"></div>	<div style="display: flex; justify-content: space-around; font-size: small;"> ΗΜΕΡΑ ΜΗΝΑΣ </div> <div style="display: flex; justify-content: space-around; height: 20px; border-bottom: 1px solid black;"></div>
--	--

P.2 ΩΡΑ ΕΝΑΡΞΗΣ ΤΗΣ ΣΥΝΕΝΤΕΥΞΗΣ

ΧΡΗΣΙΜΟΠΟΙΕΙΣΤΕ 24ΩΡΗ ΒΑΣΗ

<div style="display: flex; justify-content: space-around; font-size: small;"> ΩΡΑ ΛΕΠΤΑ </div> <div style="display: flex; justify-content: space-around; height: 20px; border-bottom: 1px solid black;"></div>	<div style="display: flex; justify-content: space-around; font-size: small;"> ΩΡΑ ΛΕΠΤΑ </div> <div style="display: flex; justify-content: space-around; height: 20px; border-bottom: 1px solid black;"></div>
--	--

P.3 ΠΟΣΗ ΩΡΑ ΔΙΗΡΚΗΣΕ Η ΣΥΝΕΝΤΕΥΞΗ

ΛΕΠΤΑ

P.4 Πόσα άτομα ήταν παρόντα κατά τη διάρκεια της συνέντευξης συμπεριλαμβανομένου του ερευνητή;

Δύο (ο ερευνητής και το ερωτώμενο άτομο)	1
Τρία	2
Τέσσερα	3
Πέντε ή περισσότερα	4

P.5 Βαθμός συνεργασίας του ερωτώμενου ατόμου;

Τέλεια	1
Καλή	2
Μέτρια	3
Κακή	4

P.6 Μέγεθος πόλης (τοπικοί κωδικοί)

P.7 Γεωγραφικό διαμέρισμα (τοπικοί κωδικοί)

P.8 Ταχυδρομικός κώδικας

P.9 Αριθμός σημείου

P.10 Κωδικός ερευνητού

P.11 Σταθμιστικός παράγοντας

P.12α Έχετε σταθερό τηλέφωνο στο νοικοκυριό σας;

Ναι	1
Όχι	2

P.12β Έχετε κινητό τηλέφωνο στο νοικοκυριό σας;

Ναι	1
Όχι	2

ΟΝΟΜΑΤΕΠΩΝΥΜΟ ΕΡΩΤΩΜΕΝΟΥ/ΗΣ:

ΟΝΟΜΑΤΕΠΩΝΥΜΟ ΣΤΟ ΚΟΥΔΟΥΝΙ:

ΟΔΟΣ:

ΑΡΙΘΜΟΣ:

ΟΡΟΦΟΣ:

ΣΥΝΟΙΚΙΑ:

ΠΟΛΗ:

ΤΗΛΕΦΩΝΟ ΣΠΙΤΙΟΥ :

ΤΗΛΕΦΩΝΟ ΕΡΓΑΣΙΑΣ :

ΗΜΕΡΟΜΗΝΙΑ ΣΥΝΕΝΤΕΥΞΗΣ:

ΗΜΕΡΑ:

ΩΡΑ ΣΥΝΕΝΤΕΥΞΗΣ:

Δηλώνω υπεύθυνα και εν γνώσει των συνεπειών του Νόμου περί ψευδούς δηλώσεως, ότι η παρούσα συνέντευξη έχει ληφθεί σύμφωνα με τις οδηγίες της Market Analysis και του Κώδικα Δεοντολογίας της ESOMAR / ΣΕΔΕΑ και το ν. 2472/97 ότι όλα τα συμπληρωμένα στοιχεία που αναφέρονται στο παρόν ερωτηματολόγιο, αφορούν στις απαντήσεις του πιο πάνω ερωτώμενου.

Ο/Η ΕΡΕΥΝΗΤΗΣ/ΤΡΙΑ

ΟΝΟΜΑΤΕΠΩΝΥΜΟ:

ΥΠΟΓΡΑΦΗ:

STANDARD EUROBAROMETER 59.1

TECHNICAL SPECIFICATIONS

Between 18th March 2003 and 30th April 2003, the European Opinion Research Group, a consortium of Market and Public Opinion Research agencies, made out of INRA in Belgium – I.C.O. and GfK Worldwide, carried out wave 59.1 of the standard Eurobarometer, on request of the EUROPEAN COMMISSION, Directorate-General Press and Communication, Opinion Polls.

The Standard EUROBAROMETER 59.1 covers the population of the respective nationalities of the European Union Member States, aged 15 years and over, resident in each of the Member States. The basic sample design applied in all Member States is a multi-stage, random (probability) one. In each EU country, a number of sampling points was drawn with probability proportional to population size (for a total coverage of the country) and to population density.

For doing so, the points were drawn systematically from each of the "administrative regional units", after stratification by individual unit and type of area. They thus represent the whole territory of the Member States according to the EUROSTAT NUTS 2 (or equivalent) and according to the distribution of the resident population of the respective EU-nationalities in terms of metropolitan, urban and rural areas. In each of the selected sampling points, a starting address was drawn, at random. Further addresses were selected as every Nth address by standard random route procedures, from the initial address. In each household, the respondent was drawn, at random. All interviews were face-to-face in people's home and in the appropriate national language.

<u>COUNTRIES</u>	<u>INSTITUTES</u>	<u>N°</u>	<u>FIELDWORK DATES</u>	<u>POPULATION 15+ (x 000)</u>
		<u>INTERVIEWS</u>		
Belgium	INRA BELGIUM	1,112	18/03 – 28/04	8,458
Denmark	GfK DENMARK	1,000	18/03 – 29/04	4,355
Germany (East)	INRA DEUTSCHLAND	1,021	22/03 – 9/04	13,164
Germany (West)	INRA DEUTSCHLAND	1,050	21/03 – 9/04	56,319
Greece	MARKET ANALYSIS	1,003	21/03 – 20/04	8,899
Spain	INRA ESPAÑA	1,000	20/03 – 26/04	34,239
France	CSA-TMO	1,075	18/03 – 24/04	47,936
Ireland	LANSDOWNE Market Research	1,024	22/03 – 18/04	3,004
Italy	INRA Demoskopea	1,027	20/03 – 15/04	49,531
Luxembourg	ILRes	600	21/03 – 27/04	357
The Netherlands	INTOMART	1,008	22/03 – 22/04	13,010
Austria	SPECTRA	1,021	20/03 – 7/04	6,770
Portugal	METRIS	1,001	29/03 – 22/04	8,620
Finland	MDC MARKETING RESEARCH	1,046	23/03 – 20/04	4,245
Sweden	GfK SVERIGE	1,000	18/03 – 30/04	7,252
Great Britain	MARTIN HAMBLIN LTD	1,011	18/03 – 29/04	46,370
Northern Ireland	ULSTER MARKETING	308	23/03 – 17/04	1,314
	SURVEYS			
	TOTAL NUMBER OF INTERVIEWS	16,307		

For each country a comparison between the sample and the universe was carried out. The Universe description was derived from Eurostat population data or from national statistics. For all EU member-countries a national weighting procedure, using marginal and intercellular weighting, was carried out based on this Universe description. As such in all countries, minimum gender, age, region NUTS 2 were introduced in the iteration procedure. For international weighting (i.e. EU averages), INRA (EUROPE) applies the official population figures as provided by EUROSTAT or national statistic offices. The total population figures for input in this post-weighting procedure are listed above.

The results of the Eurobarometer studies are reported in the form of tables, datafiles and analyses. Per question a table of results is given with the full question text in English, French and German. The results are expressed as a percentage of the total. The results of the Eurobarometer surveys are analysed and made available through the Directorate-General Press and Communication, Opinion Polls of the European Commission, rue de la Loi 200, B-1049 Brussels. The results are published on the Internet server of the European Commission: <http://europa.eu.int/comm/dg10/epo>. All Eurobarometer datafiles are stored at the Zentral Archiv (Universität Köln, Bachemer Strasse, 40, D-50869 Köln-Lindenthal), available through the CESSDA Database <http://www.nsd.uib.no/cessda/europe.html>. They are at the disposal of all institutes members of the European Consortium for Political Research (Essex), of the Inter-University Consortium for Political and Social Research (Michigan) and of all those interested in social science research.

Readers are reminded that survey results are estimations, the accuracy of which, everything being equal, rests upon the sample size and upon the observed percentage. With samples of about 1,000 interviews, the real percentages vary within the following confidence limits:

Observed percentages	10% or 90%	20% or 80%	30% or 70%	40% or 60%	50%
Confidence limits	$\pm 1.9\%$	$\pm 2.5\%$	$\pm 2.7\%$	$\pm 3.0\%$	$\pm 3.1\%$

**STANDARD EUROBAROMETER 59.1
CO-OPERATING AGENCIES AND RESEARCH EXECUTIVES**

**The European Opinion Research Group EEIG
P.a. INRA (EUROPE) - European Coordination Office SA/NV
Christine KOTARAKOS
159, avenue de la Couronne
B -1050 BRUSSELS – BELGIUM
Tel. ++/32 2 642 47 11 – Fax: ++/32 2 648 34 08
e-mail: christine.kotarakos@eorg.be**

BELGIQUE	INRA BELGIUM 159, avenue de la Couronne B-1050 BRUXELLES	Ms Verena MELAN verena.melan@inra.com	tel. fax	++/32 2 642 47 11 ++/32 2 648 34 08
DANMARK	GfK DANMARK Sylows Allé, 1 DK-2000 FREDERIKSBERG	Mr Erik CHRISTIANSEN erik.christiansen@gfk.dk	tel. fax	++/45 38 32 20 00 ++/45 38 32 20 01
DEUTSCHLAND	INRA DEUTSCHLAND Papenkamp, 2-6 D-23879 MÖLLN	Mr Christian HOLST christian.holst@inra.de	tel. fax	++/49 4542 801 0 ++/49 4542 801 201
ELLAS	Market Analysis 190 Hymettus Street GR-11635 ATHENA	Mr. Spyros Camileris markanalysis@ marketanalysis.gr	tel. fax	++/30 1 75 64 688 ++/30/1/70 19 355
ESPAÑA	INRA ESPAÑA Avda de Burgos Nº 12, 8ª planta 28036 Madrid SPAIN	Ms Victoria MIQUEL victoria.miquel@ consulting.ecoipsos.es	tel. fax	++/34 91 7672199 ++/34 91 3834254
FRANCE	CSA-TMO 30, rue Saint Augustin F-75002 PARIS	Mr. Bruno JEANBART bruno.jeanbart@csa-tmo.fr	tel. fax	++/33 1 44 94 59 10 ++/33 1 44 94 40 01
IRELAND	LANSDOWNE Market Research 49, St. Stephen's Green IRL-DUBLIN 2	Mr Roger JUPP roger@Lmr.ie	tel. fax	++/353 1 661 34 83 ++/353 1 661 34 79
ITALIA	INRA Demoskopea Via Salaria, 290 I-00199 ROMA	Mrs Maria-Adelaide SANTILLI Santilli@demoskopoea.it	tel. fax	++/39 06 85 37 521 ++/39 06 85 35 01 75
LUXEMBOURG	ILReS 46, rue du Cimetière L-1338 LUXEMBOURG	Mr Charles MARGUE charles.margue@ilres.com	tel. fax	++/352 49 92 91 ++/352 49 92 95 555
NEDERLAND	Intomart Noordse Bosje 13-15 NL - 1201 DA HILVERSUM	Mr. Dré Koks Dre.Koks@intomart.nl	tel. fax	++/31/35/625 84 11 ++/31/35/625 84 33
AUSTRIA	SPECTRA Brucknerstrasse, 3-5/4 A-4020 LINZ	Ms Jitka NEUMANN neji@spectra.at	tel. fax	++/43/732/6901 ++/43/732/6901-4
PORTUGAL	MetrisGfK Rua Marquês da Fronteira, 8 – 1º Andar 1070 - 296 LISBOA	Ms Mafalda BRASIL mafaldabrasil@metris.gfk.pt	tel. fax	++/351 210 000 200 ++/351 210 000 290
FINLAND	MDC MARKETING RESEARCH Ltd Itätuulenkuja 10 A FIN-02100 ESPOO	Mrs Anu SIMULA anu.simula@gallup.fi	tel. fax	++/358 9 613 500 ++/358 9 613 50 423
SWEDEN	GfK SVERIGE S:t Lars väg 46 S-221 00 LUND	Mr Rikard EKDAHL rikard.ekdahl@gfksverige.se	tel. fax	++/46 46 18 16 00 ++/46 46 18 16 11
GREAT BRITAIN	MARTIN HAMBLIN LTD Mulberry House, Smith Square 36 UK-London Swip 3HL	Mr. Ross Williams ross.williams@ martinhamblin.co.uk	tel. fax	++/44 207 222 81 81 ++/44 207 396 90 46

ΑΡΙΘΜΟΣ ΕΡΩΤΗΜΑΤΟΛΟΓΙΟΥ
**MARKET ANALYSIS ΕΠΕ
ΥΜΗΤΤΟΥ 190**
116 36 ΑΘΗΝΑ
**ΤΗΛ.: 7564.664
7564.688**

ΤΣΕΚΑΡΙΣΜΑ FIELD	EDITING	ΕΛΕΓΧΟΣ FIELD		
		ΠΡΟΣΩΠΙΚΟΣ	ΤΗΛΕΦΩΝΙΚΟΣ	ΣΥΝΟΔΕΙΑ

ΑΡΙΘΜΟΣ ΕΡΕΥΝΑΣ: 5120103 61-65

ΚΩΔΙΚΟΣ ΧΩΡΑΣ:	0	4		66-67
ΚΩΔΙΚΟΣ ΕΡΕΥΝΑΣ:	5	9	0	68-70
ΑΡ. ΕΡΩΤ/ΓΙΟΥ:				71-76

Καλημέρα/ καλησπέρα σας,

Ονομάζομαι και είμαι συνεργάτης της Market Analysis ΕΠΕ μιας εταιρίας που διεξάγει στατιστικές έρευνες κοινής γνώμης. Αυτές τις μέρες κάνουμε μια έρευνα σχετικά με κοινωνικά θέματα και θα θέλαμε τη γνώμη σας που θα μας είναι πολύτιμη και θα παραμείνει εμπιστευτική.

ΤΥΠΟΣ Α	77	1
ΤΥΠΟΣ Β		2

Ας αρχίσουμε με μερικές σύντομες ερωτήσεις για την Ευρωπαϊκή Ένωση.
ΤΥΠΟΣ Α.

2. Ποια είναι η γνώμη σας για κάθε ένα από τα παρακάτω; Σας παρακαλώ πείτε μου για το καθένα αν είστε υπέρ ή κατά.

ΔΙΑΒΑΣΤΕ – ΑΛΛΑΞΕΤΕ ΤΗ ΣΕΙΡΑ	ΥΠΕΡ		ΚΑΤΑ	Δ.Γ.
8. Μία Ευρωπαϊκή Νομισματική Ένωση, με ένα μοναδικό νόμισμα, το Ευρώ	95	1	2	3
9. Μια κοινή εξωτερική πολιτική μεταξύ των κρατών-μελών της Ευρωπαϊκής Ένωσης έναντι των άλλων χωρών	96	1	2	3
10. Μία κοινή πολιτική άμυνας και ασφάλειας μεταξύ των κρατών-μελών της Ευρωπαϊκής Ένωσης	97	1	2	3
11. Διεύρυνση της Ευρωπαϊκής Ένωσης με την ένταξη νέων χωρών	98	1	2	3
12. Η Ευρωπαϊκή Ένωση θα πρέπει να είναι υπεύθυνη για θέματα που δεν μπορούν να χειριστούν αποτελεσματικά οι εθνικές, νομαρχιακές και τοπικές κυβερνήσεις	99	1	2	3
13. Παραίτηση του Προέδρου της Ευρωπαϊκής Επιτροπής και των Ευρωπαίων Επιτρόπων αν δεν έχουν την υποστήριξη της πλειοψηφίας του Ευρωπαϊκού Κοινοβουλίου.	100	1	2	3
14. Η διδασκαλία των παιδιών στο σχολείο για τον τρόπο που λειτουργούν οι θεσμοί της Ευρωπαϊκής Ένωσης	101	1	2	3

ΤΥΠΟΣ Β.

2. α) Η Ευρωπαϊκή Ένωση αποτελείται σήμερα από 15 χώρες. Πολλές άλλες χώρες είναι υποψήφιες να γίνουν μέλη της Ευρωπαϊκής Ένωσης. Η είσοδος των νέων αυτών χωρών συνιστά τη διεύρυνση της Ευρωπαϊκής Ένωσης. Πριν από αυτή τη συνέντευξη, είχατε ακούσει ποτέ να μιλούν για τη διεύρυνση της Ευρωπαϊκής Ένωσης; **(ΕΡΕΥΝΗΤΗ: ΑΝ ΠΕΙ «Δ.Γ.», ΣΗΜΕΙΩΣΕ ΟΧΙ).**

ΝΑΙ	102	1
ΟΧΙ		2

2. β) Εσείς προσωπικά είστε απολύτως υπέρ, μάλλον υπέρ, μάλλον κατά ή απολύτως κατά της διεύρυνσης της Ευρωπαϊκής Ένωσης; **(ΔΕΙΞΤΕ ΚΑΡΤΑ – ΔΙΑΒΑΣΤΕ – ΜΙΑ ΑΠΑΝΤΗΣΗ).**

Απολύτως υπέρ	103	1
Μάλλον υπέρ		2
Μάλλον κατά		3
Απολύτως κατά		4
Εξαρτάται από τη χώρα (ΑΥΘΟΡΜΗΤΑ)		5
Δ.Γ.		6

STANDARD EUROBAROMETER 59.0

TECHNICAL SPECIFICATIONS

Between 15th January 2003 and 19th February 2003, the European Opinion Research Group, a consortium of Market and Public Opinion Research agencies, made out of INRA in Belgium – I.C.O. and GfK Worldwide, carried out wave 59.0 of the standard Eurobarometer, on request of the EUROPEAN COMMISSION, Directorate-General Press and Communication, Opinion Polls.

The Standard EUROBAROMETER 59.0 covers the population of the respective nationalities of the European Union Member States, aged 15 years and over, resident in each of the Member States. The basic sample design applied in all Member States is a multi-stage, random (probability) one. In each EU country, a number of sampling points was drawn with probability proportional to population size (for a total coverage of the country) and to population density.

For doing so, the points were drawn systematically from each of the "administrative regional units", after stratification by individual unit and type of area. They thus represent the whole territory of the Member States according to the EUROSTAT NUTS 2 (or equivalent) and according to the distribution of the resident population of the respective EU-nationalities in terms of metropolitan, urban and rural areas. In each of the selected sampling points, a starting address was drawn, at random. Further addresses were selected as every Nth address by standard random route procedures, from the initial address. In each household, the respondent was drawn, at random. All interviews were face-to-face in people's home and in the appropriate national language.

<u>COUNTRIES</u>	<u>INSTITUTES</u>	<u>N°</u> <u>INTERVIEWS</u>	<u>FIELDWORK DATES</u>	<u>POPULATION 15+ (x 000)</u>
Belgium	INRA BELGIUM	1,073	15/01 – 19/02	8,326
Denmark	GfK DENMARK	1,000	19/01 – 19/02	4,338
Germany (East)	INRA DEUTSCHLAND	1,109	21/01 – 8/02	13,028
Germany (West)	INRA DEUTSCHLAND	1,062	21/01 – 7/02	55,782
Greece	MARKET ANALYSIS	1,001	21/01 – 18/02	8,793
Spain	INRA ESPAÑA	1,000	28/01 – 17/02	33,024
France	CSA-TMO	1,039	18/01 – 17/02	46,945
Ireland	LANSDOWNE Market Research	1,007	22/01 – 14/02	2,980
Italy	INRA Demoskopea	1,006	27/01 – 17/02	49,017
Luxembourg	ILRes	615	18/01 – 18/02	364
The Netherlands	INTOMART	1,002	21/01 – 19/02	12,705
Austria	SPECTRA	1,022	21/01 – 06/02	6,668
Portugal	METRIS	1,000	24/01 – 13/02	8,217
Finland	MDC MARKETING RESEARCH	1,018	20/01 – 18/02	4,165
Sweden	GfK SVERIGE	1,000	22/01 – 19/02	7,183
Great Britain	MARTIN HAMBLIN LTD	1,109	16/01 – 19/02	46,077
Northern Ireland	ULSTER MARKETING SURVEYS	307	22/01 – 11/02	1,273
TOTAL NUMBER OF INTERVIEWS		16,370		

For each country a comparison between the sample and the universe was carried out. The Universe description was derived from Eurostat population data or from national statistics. For all EU member-countries a national weighting procedure, using marginal and intercellular weighting, was carried out based on this Universe description. As such in all countries, minimum gender, age, region NUTS 2 were introduced in the iteration procedure. For international weighting (i.e. EU averages), INRA (EUROPE) applies the official population figures as provided by EUROSTAT in the Regional Statistics Yearbook (data for 1997). The total population figures for input in this post-weighting procedure are listed above.

The results of the Eurobarometer studies are reported in the form of tables, datafiles and analyses. Per question a table of results is given with the full question text in English, French and German. The results are expressed as a percentage of the total. The results of the Eurobarometer surveys are analysed and made available through the Directorate-General Press and Communication, Opinion Polls of the European Commission, rue de la Loi 200, B-1049 Brussels. The results are published on the Internet server of the European Commission: <http://europa.eu.int/comm/dg10/epo>. All Eurobarometer datafiles are stored at the Zentral Archiv (Universität Köln, Bachemer Strasse, 40, D-50869 Köln-Lindenthal), available through the CESSDA Database <http://www.nsd.uib.no/cessda/europe.html>. They are at the disposal of all institutes members of the European Consortium for Political Research (Essex), of the Inter-University Consortium for Political and Social Research (Michigan) and of all those interested in social science research.

Readers are reminded that survey results are estimations, the accuracy of which, everything being equal, rests upon the sample size and upon the observed percentage. With samples of about 1,000 interviews, the real percentages vary within the following confidence limits:

Observed percentages	10% or 90%	20% or 80%	30% or 70%	40% or 60%	50%
Confidence limits	$\pm 1.9\%$	$\pm 2.5\%$	$\pm 2.7\%$	$\pm 3.0\%$	$\pm 3.1\%$

**STANDARD EUROBAROMETER 59.0
CO-OPERATING AGENCIES AND RESEARCH EXECUTIVES**

**The European Opinion Research Group EEIG
P.a. INRA (EUROPE) - European Coordination Office SA/NV
Christine KOTARAKOS
159, avenue de la Couronne
B -1050 BRUSSELS – BELGIUM
Tel. ++/32 2 642 47 11 – Fax: ++/32 2 648 34 08
e-mail: christine.kotarakos@eorg.be**

BELGIQUE	INRA BELGIUM 159, avenue de la Couronne B-1050 BRUXELLES	Ms Verena MELAN verena.melan@inra.com	tel. fax	++/32 2 642 47 11 ++/32 2 648 34 08
DANMARK	GfK DANMARK Sylows Allé, 1 DK-2000 FREDERIKSBERG	Mr Erik CHRISTIANSEN erik.christiansen@gfk.dk	tel. fax	++/45 38 32 20 00 ++/45 38 32 20 01
DEUTSCHLAND	INRA DEUTSCHLAND Papenkamp, 2-6 D-23879 MÖLLN	Mr Christian HOLST christian.holst@inra.de	tel. fax	++/49 4542 801 0 ++/49 4542 801 201
ELLAS	Market Analysis 190 Hymettus Street GR-11635 ATHENA	Mr. Spyros Camileris markanalysis@ marketanalysis.gr	tel. fax	++/30 1 75 64 688 ++/30/1/70 19 355
ESPAÑA	INRA ESPAÑA Avda de Burgos Nº 12, 8ª planta 28036 Madrid SPAIN	Ms Victoria MIQUEL victoria.miquel@ consulting.ecoipsos.es	tel. fax	++/34 91 7672199 ++/34 91 3834254
FRANCE	CSA-TMO 30, rue Saint Augustin F-75002 PARIS	Mr. Bruno JEANBART bruno.jeanbart@csa-tmo.fr	tel. fax	++/33 1 44 94 59 10 ++/33 1 44 94 40 01
IRELAND	LANSDOWNE Market Research 49, St. Stephen's Green IRL-DUBLIN 2	Mr Roger JUPP roger@Lmr.ie	tel. fax	++/353 1 661 34 83 ++/353 1 661 34 79
ITALIA	INRA Demoskopea Via Salaria, 290 I-00199 ROMA	Mrs Maria-Adelaide SANTILLI Santilli@demoskopea.it	tel. fax	++/39 06 85 37 521 ++/39 06 85 35 01 75
LUXEMBOURG	ILReS 46, rue du Cimetière L-1338 LUXEMBOURG	Mr Charles MARGUE charles.margue@ilres.com	tel. fax	++/352 49 92 91 ++/352 49 92 95 555
NEDERLAND	Intomart Noordse Bosje 13-15 NL - 1201 DA HILVERSUM	Mr. Dré Koks Dre.Koks@intomart.nl	tel. fax	++/31/35/625 84 11 ++/31/35/625 84 33
AUSTRIA	SPECTRA Brucknerstrasse, 3-5/4 A-4020 LINZ	Ms Jitka NEUMANN neji@spectra.at	tel. fax	++/43/732/6901 ++/43/732/6901-4
PORTUGAL	MetrisGfK Rua Marquês da Fronteira, 8 – 1º Andar 1070 - 296 LISBOA	Ms Mafalda BRASIL mafaldabrasil@metris.gfk.pt	tel. fax	++/351 210 000 200 ++/351 210 000 290
FINLAND	MDC MARKETING RESEARCH Ltd Itätuulenkuja 10 A FIN-02100 ESPOO	Mrs Anu SIMULA anu.simula@gallup.fi	tel. fax	++/358 9 613 500 ++/358 9 613 50 423
SWEDEN	GfK SVERIGE S:t Lars väg 46 S-221 00 LUND	Mr Rikard EKDAHL rikard.ekdahl@gfksverige.se	tel. fax	++/46 46 18 16 00 ++/46 46 18 16 11
GREAT BRITAIN	MARTIN HAMBLIN LTD Mulberry House, Smith Square 36 UK-London Swip 3HL	Mr. Ross Williams ross.williams@ martinhamblin.co.uk	tel. fax	++/44 207 222 81 81 ++/44 207 396 90 46