

EUROBAROMETER 59

PUBLIC OPINION IN THE EUROPEAN UNION

SPRING 2003

NATIONAL REPORT

Denmark

The survey was requested and coordinated by the Directorate General Press and Communication.

This report was produced for the European Commission's Representation in Denmark

This document does not represent the point of view of the European Commission.
The interpretations and opinions contained in it are solely those of the authors.

Indholdsfortegnelse

Side:

Executive Summary

Indledning

1

Kapitel 1 : **EU's beslutningsstruktur og indflydelse**
 Sammenfatning

2

2

Kapitel 2 : **Konventet og EU's institutioner**
 Sammenfatning

17

17

Kapitel 3 : **EU's arbejdsopgaver**
 Sammenfatning

32

32

Appendix 1 : Technical Specifications

Appendix 2 : Spørgeskema

Executive Summary

This Executive Summary presents the overall results from the EU Eurobarometer Poll no. 59.1. The answers for the survey have been collected in Denmark between March 18, 2003 and April 30, 2003.

The main conclusions of the survey are as follows:

The decision structure and influence of the EU

Strong wish for a Danish commissioner

81% of the Danish population thinks that Danish interests will be neglected if Denmark does not have its own commissioner.

The President of the European Commission should either be directly elected by the citizens of the EU or chosen by the European Parliament as well as Heads of State or Heads of Government jointly

28% of the Danish population thinks that the President of the European Commission should be directly elected by the citizens of the EU. The same number, 28%, feels that the President should be chosen by the European Parliament as well as Heads of State or Heads of Government jointly.

Danish disagreement on the length of the presidency

47% would like the present 6 month period of presidency to be extended. 44% wish to retain the length of the presidency because it gives each member state a chance to hold the presidency of the EU on a regular basis.

The right of veto should be retained in its present form

There is a significant majority of 57% who wish to retain the present right of veto in order to preserve essential national interests. 27% would like the right of veto to be limited to a very few essential areas.

The Danes object to paying part of their personal taxes directly to the EU

The survey shows that 76% of the Danish population does not wish to pay part of their taxes directly to the EU.

European Parliament election has the biggest interest in Denmark

Denmark has a clear first place among the EU-countries when it comes to how likely it is that the population will vote in a European Parliament election. England has the lowest interest in the European Parliament election.

Television is the relevant medium for members of the European Parliament

65% of the Danish population has seen or heard members of the European Parliament on television since the last election. The figure is 45% when it comes to papers or magazines. 54% prefers television when it comes to information about members of the European Parliament.

18% of Danes feel that the EU has a great effect on them

18% of Danes estimate that decisions taken by the EU has a great effect on them, whilst 63% feel that they only have some effect. 12% express the opinion that decisions taken by the EU have no effect on them whatsoever.

European Parliament elections are important

73% of Danes totally agree or tend to agree that the European Parliament elections are really important.

Danes would like the next European Parliament election campaign to focus on the environment

Danes in all age groups would very much like the next European Parliament election campaign to focus on the environment.

Higher polls if European Parliament election was organized on the same day as local, regional or national elections

35% of the Danish population expresses the opinion that they would be more likely to vote in the European Parliament election if it was organized on the same day as local, regional or national elections.

The Convention and the institutions of the EU

The Danes prefer that the EU is called the EU

53% of the Danish population prefers that the EU is called the EU in future.

The European Parliament is the best known institution

Almost all Danes (98%) know of the European Parliament. It stands out as the EU's best known institution closely followed by The Court of Justice of the European Union, the European Commission and The Council of Ministers of the European Union.

The European Parliament is the most important organ of the EU

Almost 8 out of 10 Danes estimate that the European Parliament plays an important role in the EU. In second place comes The Court of Justice of the European Union with 78%, whilst 74% and 73% respectively feel that the European Commission and The Council of Ministers of the European Union play important roles.

Danes have the greatest confidence in the Court of Justice of the European Union

70% of Danes express confidence in The Court of Justice of the European Union. Generally the Danes have greatest confidence in the EU-institutions they know best.

Danes are satisfied with the way democracy works

90% of Danes are satisfied with the way democracy works in Denmark. 33% are even very satisfied.

The Danish population is the most satisfied with the way democracy works in their country

Out of all the EU-nationalities the Danish population is the one most satisfied with the way democracy works in their country. On a scale of satisfaction ranging from 1-4 Denmark gets 3,24 points compared to an EU-average of 2,48.

The Danes are also more satisfied with democracy in the EU than average. The EU gets 2,68 points from the Danes compared to an average of 2,59 in all of Europe.

The European Parliament has the greatest influence - it ought to be the citizens

28% of Danes believe that The European Parliament is the institution with the biggest influence, whilst 35% feel that it ought to be the citizens. No one thinks that lobbyists should have the biggest influence, but 11% nonetheless feel that they do.

Danes are divided when it comes to the question of an EU-constitution

43% of the Danish population feels that the EU ought to have a constitution whilst 37% are against. More than every fifth Dane has not made up his or her mind yet.

Ignorance when it comes to the work done by the European Convention

Danes are ignorant when it comes to the work done by the European Convention. Most women admit this ignorance whereas a lot of men seem to pretend to be knowledgeable, but incorrect answers give them away.

Danes lack knowledge about the Convention

8 out of 10 Danes think that both politicians as well as the media need to be better at informing them about the work of the Convention.

Decisions concerning European defence policy should be taken by NATO

32% of Danes express the opinion that decisions concerning European defence policy should be taken by NATO.

A majority of Danes think that the United States play a positive role in the fight against terrorism

More than half of the Danish population, 55%, thinks that The United States play a positive role in the fight against terrorism.

The tasks of the EU

Environmental protection and peace should be EU top priorities

9 out of 10 Danes express the opinion that the EU has to prioritize protecting the environment, maintaining peace and security in Europe, fighting organized crime and drug trafficking, fighting terrorism, guaranteeing the rights of the individual and the respect for the principles of democracy in Europe, guaranteeing the quality of food products and fighting social exclusion and poverty. The greatest disagreement occurs when it comes to whether or not the EU should prioritize implementing the euro.

Humanitarian aid, regional support, research and protection of the environment jointly within the EU

Humanitarian aid, regional support, research and protection of the environment are some of the issues on which Danes feel that decisions should be made jointly within the EU. In return the Danes wish to keep their sovereignty when it comes to health and social welfare, as well as policies concerning culture, media and education.

Parts of the judicial co-operation should be within the EU

A clear majority of the Danes feel that the fight against international terrorism, against the trade in and exploitation of human beings and against organized crime and drugs must take place jointly within the EU.

A majority in favour of a common currency, a common foreign policy and a common defense and security policy

It seems that the Danes are ready to let go of at least two of the opt-outs concerning the co-operation with the EU. 57% are in favour of a common defense and security policy while only 31% are against it. 55% are in favour of a common foreign policy and 53% are in favour of the common currency, the euro.

A majority in favour of more substantial common security, defense and foreign policies

More than 75% of the Danes are in favour of a closer co-operation in the area of the protection of human rights as well as of EU-countries finding a common position independent of US foreign policy in cases of international crisis. A smaller majority of 54% are in favour of a common military force.

Indledning

I denne rapport præsenteres resultaterne fra EU's Eurobarometer-undersøgelse nr. 59.1. Rapporten fokuserer på at formidle resultaterne for Danmark. I nogle tilfælde bliver de danske resultater sammenlignet med dem fra de øvrige EU-lande.

Eurobarometer-undersøgelserne bliver gennemført to gange hvert år. I den forbindelse bliver et repræsentativt udsnit af borgerne i alle 15 EU-lande stillet en række enslydende spørgsmål.

Det er analyseinstituttet INRA, som har kontor i Bruxelles, der er koordinator for Eurobarometer. INRA har derfor også kontakten til de nationale analyseinstitutter, som indsamler data, ligesom de også koordinerer arbejdet med de nationale redaktører af de enkelte rapporter. I Danmark er det analyseinstituttet GfK, der har til opgave at indsamle data, mens analyseinstituttet Perception Research præsenterer og fortolker datamaterialet i denne rapport.

Respondenternes svar til Eurobarometer nr. 59.1 er blevet indsamlet i perioden fra 18. marts til 30. april 2003. Det er præcis de samme spørgsmål, der bliver stillet til et repræsentativt udsnit af borgerne i hvert EU-land. Deltagerne er i aldersgruppen fra 15 år og op.

Denne rapport er disponeret i tre overordnede dele, som bliver næranalyseret. Der er udvalgt tre områder med henblik på at belyse aktuelle og relevante problemstillinger. De tre primære områder er:

- EU's beslutningsstruktur og indflydelse
- Konventet og EU's institutioner
- EU's arbejdsopgaver

Eurobarometer-undersøgelserne er generelt meget omfangsrige og grundige. De enkelte spørgsmål kan eksempelvis brydes ned på sociodemografiske variabler som alder, køn, erhvervsbaggrund, geografi etc. Undersøgelserne åbner derfor mange muligheder for at nærstudere specifikke emner og problemstillinger. Det styrende princip for, hvornår de enkelte spørgsmål er brudt ned på sociodemografiske variabler, er, at datamaterialet skal kunne udsige relevante og interessante konklusioner. I nogle tilfælde vil datamaterialet også blive sammenlignet med resultaterne fra tidligere undersøgelser eller blive præsenteret med resultater på tværs af landene.

Rapporten er struktureret, så læseren hurtigt kan danne sig et overblik over både indhold og konklusioner. Hvert kapitel i rapporten indledes med en kort opsummering over, hvad kapitlet indeholder. Derefter følger en opsummering af kapitlets hovedresultater, hvorefter resultaterne fra de enkelte spørgsmål bliver præsenteret og kommenteret.

Det er en målsætning med rapporten, at den vil blive anvendt som informations- og inspirationskilde for alle, der arbejder med og interesserer sig for EU-spørgsmål. Rapportens resultater kan således bruges i mange forskellige sammenhænge og af mange forskellige målgrupper.

Perception Research
www.perception.dk

Christian Olesen
Juli 2003

Kapitel 1: EU's beslutningsstruktur og indflydelse

Kapitel 1 belyser, hvordan danskerne mener, at EU's beslutningskompetence bør være. Der bliver set nærmere på antallet af kommissærer, varigheden af formandskabsperioden, veto retten, EU's indflydelse på danskerne samt opkrævning af skatteindtægter direkte af EU. Endvidere behandles emner som kontakt til Europa-Parlamentets medlemmer og interessen for at deltage ved et Europa-Parlamentsvalg.

Sammenfatning

Markant ønske om en dansk kommissær

81% af danskerne giver udtryk for, at de danske interesser vil blive skadet, hvis Danmark ikke har sin egen kommissær.

EU's formand bør enten vælges ved direkte valg af EU's borgere eller af Europa-Parlamentet og stats- og regeringslederne i fællesskab

28% af danskerne mener, at EU's formand bør vælges direkte af EU's borgere. Det tilsvarende tal – 28% – mener, at formanden bør vælges både af Europa-Parlamentet og stats- eller regeringslederne.

Dansk uenighed om formandskabsperiodens varighed

47% ønsker, at den eksisterende formandskabsperiode på 6 måneder forlænges, mens 44% ønsker at fastholde periodens længde, fordi den giver hvert medlemsland mulighed for regelmæssigt at være formand for EU.

Veto retten skal fastholdes i sin nuværende form

Der er et flertal på 57%, som ønsker at fastholde den nuværende veto ret for at beskytte vigtige nationale interesser. 27% ønsker den begrænset til meget få af de vigtigste områder.

Danskerne er imod selv at betale skat direkte til EU

Undersøgelsen viser, at 76% af danskerne ikke ønsker at betale en del af deres skat direkte til EU.

Europa-Parlamentsvalget har størst interesse i Danmark

Danmark ligger på en suveræn førsteplads blandt EU-landene, når de bliver spurgt om, hvor sandsynligt det vil være, at de stemmer til et Europa-Parlamentsvalg. I England er interessen lavest.

Fjernsynet er det relevante medie for Europa-parlamentarikerne

65% af danskerne har set eller hørt medlemmer i Europa-Parlamentet i fjernsynet siden sidste valg. Det gælder 45%, når mediet er aviser eller blade. 54% foretrækker fjernsyn til information om medlemmer af Europa-Parlamentet.

18% af danskerne mener, at EU har stor indflydelse

Der er 18% danskere, som vurderer, at EU har stor indflydelse på deres tilværelse, mens 63% vurderer, at EU kun har nogen indflydelse. 12% giver udtryk for, at EU slet ikke har nogen indflydelse.

Valgene til Europa-Parlamentet er vigtige

73% af danskerne er helt enige eller tilbøjelige til at være enige i, at valgene til Europa-Parlamentet er overordentligt vigtige.

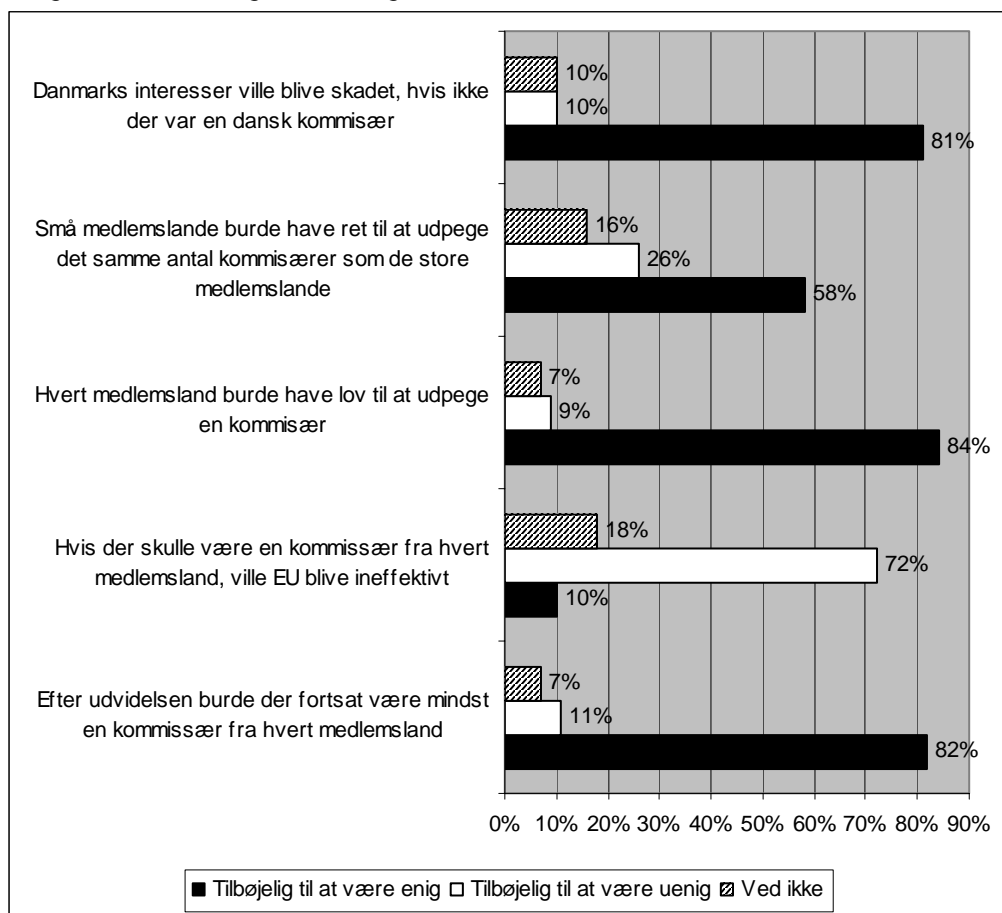
Stor interesse for, at den næste valgkampagne til Europa-Parlamentet skal omhandle miljø

Danskere i alle aldersgrupper viser stor interesse for, at den næste valgkampagne til Europa-Parlamentet kommer til at handle om miljø.

Et Europa-Parlamentsvalg samtidig med kommunal- og amtslige valg vil øge stemmedeltagelsen

Der er 35%, som giver udtryk for, at det er mere sandsynligt, at de vil stemme til Europa-Parlamentsvalget, hvis det blev afholdt på den samme dag som de kommunale og amtslige valg.

Figur 1.1: Europa-Kommissionen består for tiden af 20 uafhængige kommissærer, hvoraf der er mindst en fra hvert medlemsland. Efter udvidelsen af EU kan det blive nødvendigt at øge antallet af kommissærer. Er De tilbøjelig til at være enig eller tilbøjelig til at være uenig i hvert af de følgende udsagn?



Kilde: Eurobarometer 59.1-målingen ved GfK Danmark A/S, foråret 2003 (spg. 33)

Markant ønske om en dansk kommissær

Figur 1.1 peger på en række interessante konklusioner i forhold til EU's kommissærer og deres rolle. Hele 81% af danskerne er tilbøjelige til at være enige i, at de danske interesser vil blive skadet uden tilstedeværelsen af en dansk kommissær. Der er altså et markant ønske om, at danskerne bevarer deres egen kommissær. Denne holdning kan have en sammenhæng med, at man vurderer, at kommissærerne har en høj grad af indflydelse på EU's arbejde og derfor er uundværlige, når det handler om interesser og indflydelse.

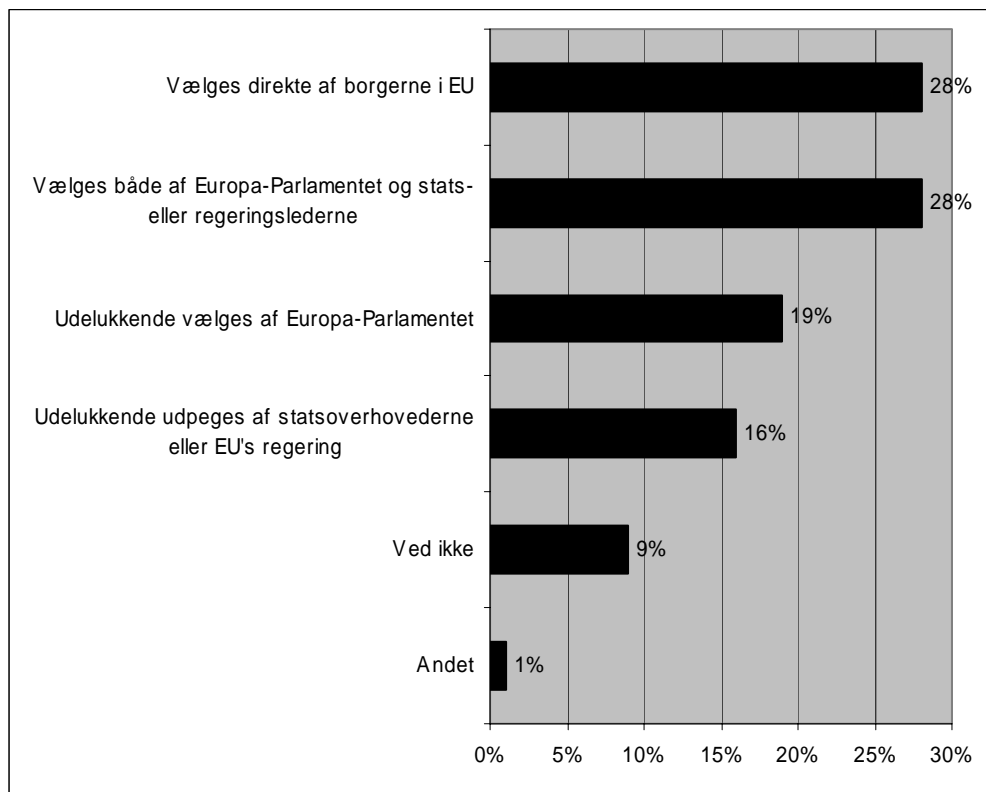
Der er jævnligt diskussioner i offentligheden om rimeligheden i, at flere af de store EU-lande har to kommissærer. Det er derfor interessant at konstatere, at kun 58% er tilbøjelige til at være enige i, at de små medlemslande burde have ret til at udpege det samme antal kommissærer som de store medlemslande. Lidt flere end hver fjerde dansker (26%) giver udtryk for, at de ikke mener, at de små lande skal have ret til at udpege de samme antal kommissærer som de store medlemslande. Et markant resultat flertal på 84% af danskerne ser imidlertid helst, at hver medlemsland har lov til at udpege en kommissær.

EU består for tiden af 15 lande. Når udvidelsen er afsluttet, forventes det, at der fremover vil være helt op til 25 lande – og måske flere. Der er et markant flertal for, at der også efter udvidelsen fortsat bør være mindst en kommissær fra hvert medlemsland. Denne holdning finder tilslutning fra 82% af danskerne. Dette skal måske tolkes i lyset af, at

mange vil vurdere, at Danmark som et lille land ikke vil få sin egen kommissær repræsenteret i EU.

I de offentlige diskussioner om det ideelle antal af kommissærer bliver der ofte sat lighedstegn mellem et stort antal kommissærer og stigende bureaukrati og ineffektivitet. I denne måling er der imidlertid hele 72%, som er tilbøjelige til at være uenige i, at en kommissær fra hvert medlemsland vil gøre EU ineffektivt, mens der er 11%, som er enige.

Figur 1.2: Hvilket af følgende udsagn kommer tættest på Deres egen mening?
Formanden for Europa-Kommissionen burde ...?

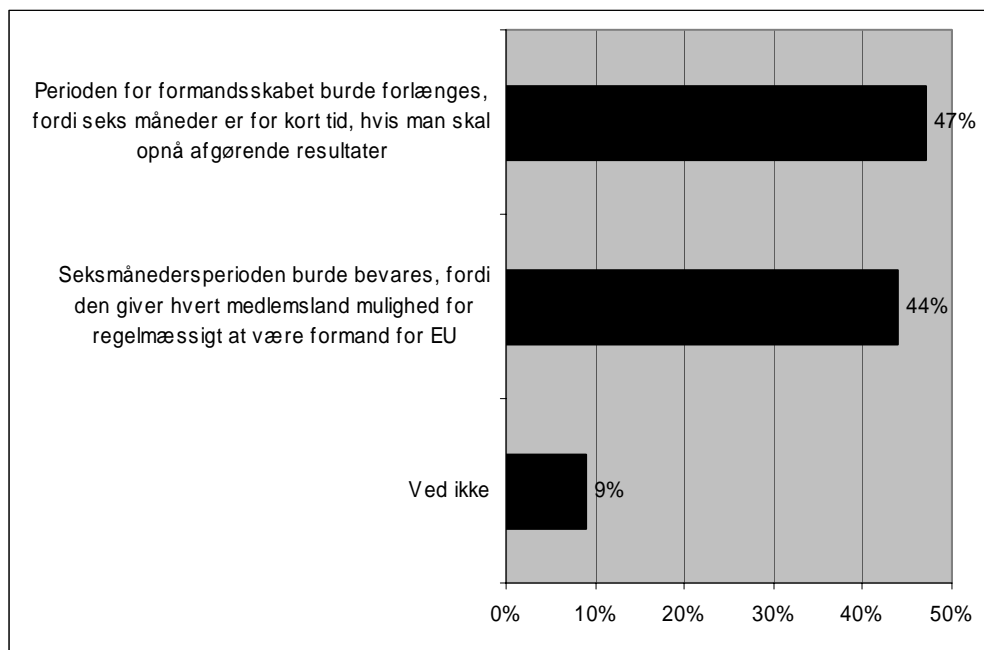


Kilde: Eurobarometer 59.1-målingen ved GfK Danmark A/S, foråret 2003 (spg. 34)

EU-formanden bør vælges – gerne direkte af EU's borgere

Figur 1.2 viser, at 28% af danskerne ønsker, at Europa-Kommissionens formand bliver valgt direkte af borgerne i EU, mens der også er 28% som ønsker, at formanden bliver valgt både af Europa-Parlamentet og stats- eller regeringslederne. 19% giver udtryk for, at de mener, at formanden udelukkende bør vælges af Europa-Parlamentet, men 16% ønsker, at EU's formand bliver udpeget af statsoverhovederne eller EU's regering. Disse resultater peger på, at danskerne foretrækker, at de enten selv er direkte med i formandsvalget, eller at de overlades til et demokratisk valg blandt de europaparlamentarikere og stats- og regeringsledere, som de selv har valg i forbindelse med nationale valg.

Figur 1.3: Ministerrådet er sammensat af medlemslandenes stats- eller regeringsoverhoveder og Europa-Kommissionens formand. Rådets formandskab varetages på skift af hvert land i en periode på seks måneder. Mener De, at ...?

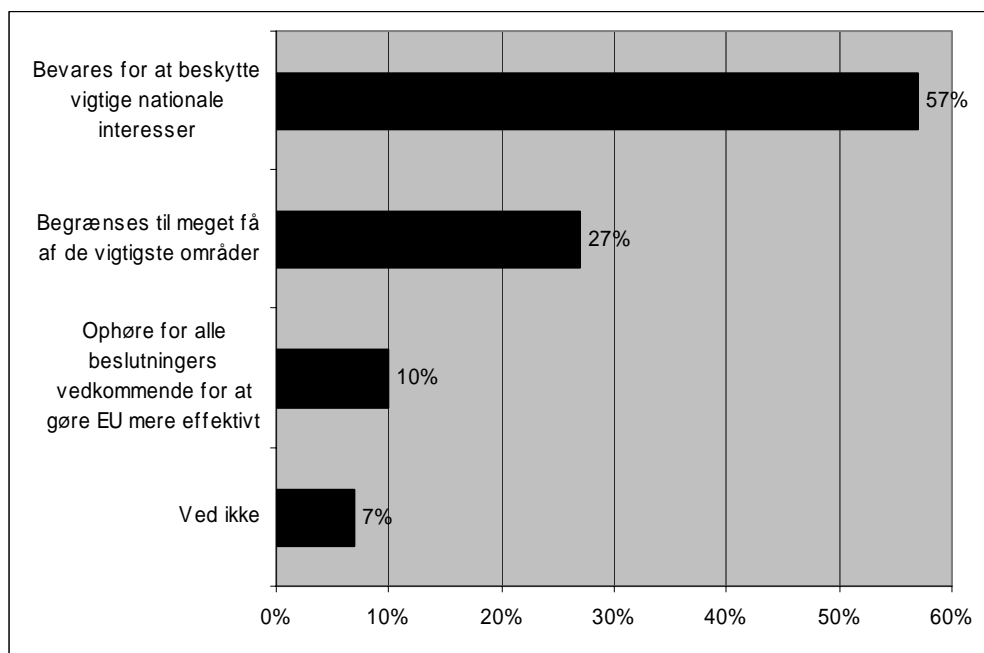


Kilde: Eurobarometer 59.1-målingen ved GfK Danmark A/S, foråret 2003 (spg. 35)

Svagt flertal for at forlænge perioden for formandskabet

Resultaterne til denne undersøgelse er indhentet 3-4 måneder efter den periode, hvor Danmark havde formandskabet i EU. Det var med andre ord efter en periode, hvor der var skabt stor offentlig opmærksomhed og en høj grad af bevidsthed hos danskerne omkring formandskabet. Danskerne er imidlertid delte i deres holdninger til spørgsmålet om, hvorvidt seks måneder er den ideelle længde for et formandskab. 47% mener, at perioden burde forlænges, fordi det er vanskeligt at opnå resultater på så kort tid. Det er bemærkelsesværdigt, når det ses i lyset af, at det var under Danmarks formandskab, at udvidelsesforhandlingerne blev afsluttet. Der er 44% af danskerne, som vil bevare den nuværende seksmåneders periode. Den store tilslutning til denne ordning kan hænge sammen med en frygt for, at der vil gå for lang tid mellem, at de enkelte lande opnår direkte indflydelse gennem formandskabet.

Figur 1.4: Hvert medlemsland har på nuværende tidspunkt vetoret inden for visse områder. Burde vetoretten i fremtiden ...?

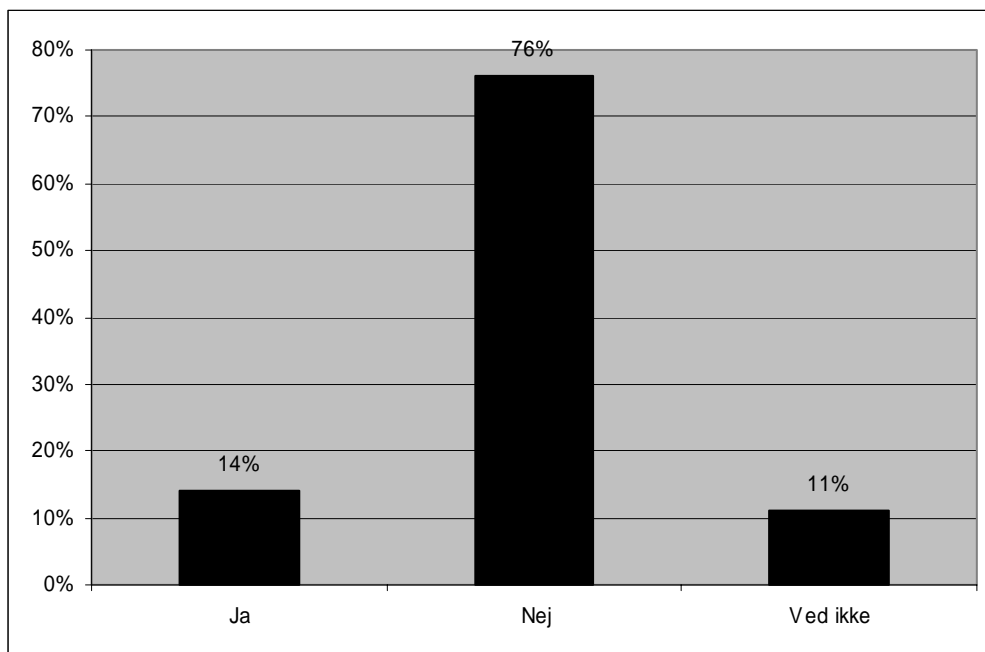


Kilde: Eurobarometer 59.1-målingen ved GfK Danmark A/S, foråret 2003 (spg. 36)

Den nuværende vetoet skal fastholdes

Der er et markant flertal for at bevare den nuværende vetoet, som er gældende inden for en række definerede områder. Der er 57%, som ønsker at bevare den nuværende vetoet for at beskytte vigtige nationale interesser, mens 27% ønsker at begrænse vetoet til nogle få af de vigtigste områder. Kun beskedne 10% ønsker at lade vetoet ophøre angående alle beslutninger, så EU kan gøres mere effektiv. Det markante flertal for at bevare den nuværende vetoet falder godt i tråd med danskernes generelle holdninger til EU. På andre områder ønsker danskerne nemlig også at bevare mulighederne for, at små lande kan fastholde deres indflydelse. Det ses eksempelvis, når det gælder antallet af kommissærer.

Figur 1.5: Hvert medlemsland overfører på nuværende tidspunkt en del af deres skatteindtægter til EU. Ville De foretrække selv at betale dette bidrag direkte til EU eller ej?

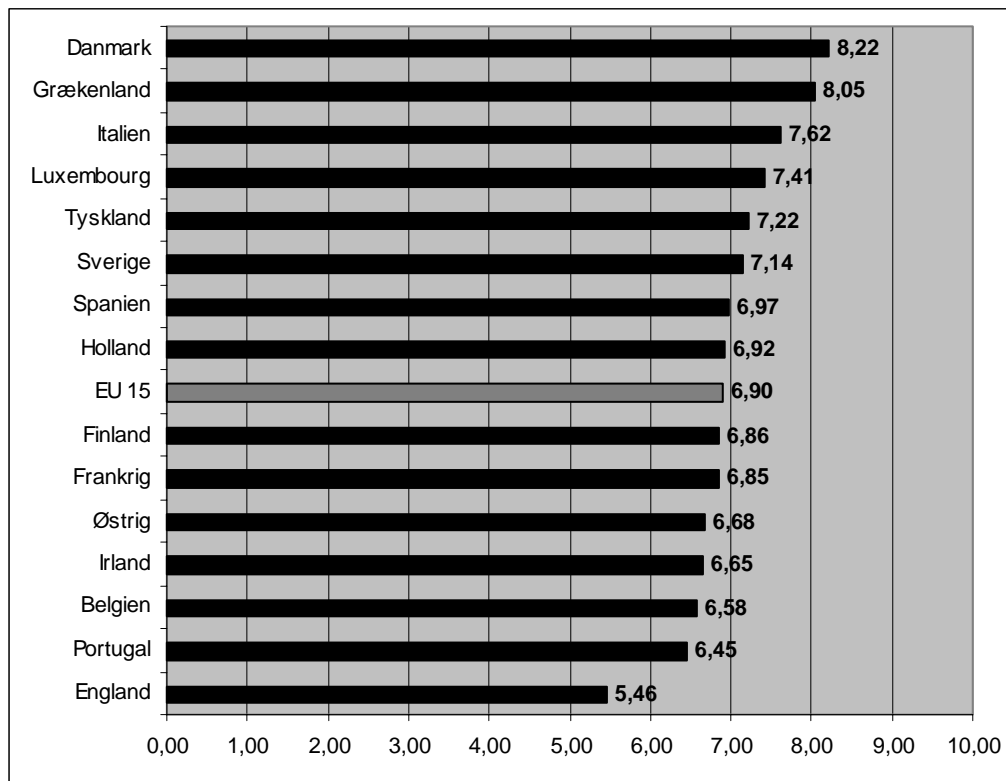


Kilde: Eurobarometer 59.1-målingen ved GfK Danmark A/S, foråret 2003 (spg. 37)

Skattebetalingen skal ikke foregå direkte til EU

Et markant flertal (76%) blandt danskerne giver udtryk for, at de ikke ønsker, at betale en del af deres skat direkte til EU. Denne holdning kan hænge sammen med, at retten til at udskrive og indkræve skatter betragtes som en suveræn national opgave. Samtidig kan denne holdning måske også ses i lyset af, at danskerne ikke har tilstrækkelig tillid til, at EU kan håndtere skatteindbetalingen. På dette område er danskerne også vant til selv at kunne kontakte skattemyndighederne – på deres eget sprog – hvis de har spørgsmål eller ændringer til deres skat.

Figur 1.6: Og lad os antage, at der skulle afholdes valg til Europa-Parlamentet i morgen. Kan De på en skala fra 1 til 10 fortælle mig, hvor sandsynligt det er, at De ville stemme ved det valg? 1 betyder, at De helt sikkert ikke ville stemme, og 10 betyder, at De helt sikkert ville stemme. De øvrige karakterer kan bruges til at illustrere, hvor tæt De er på hvert af skalaens yderpunkter.

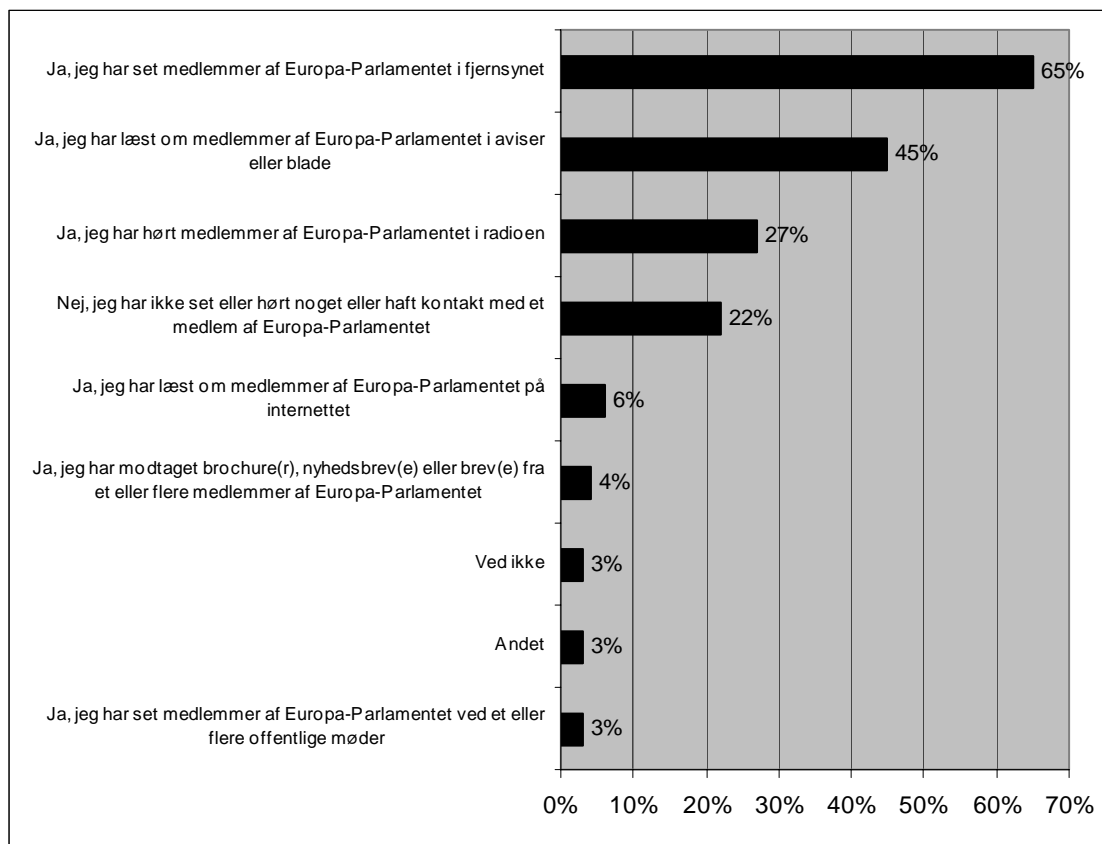


Kilde: Eurobarometer 59.1-målingen ved GfK Danmark A/S, foråret 2003 (spg. 39)

Valget til Europa-Parlamentet har størst interesse i Danmark

Figur 1.6 viser, at Danmark er det EU-land, hvor den største procentdel af befolkningen giver udtryk for, at de helt sikkert ville stemme, hvis der var valg til Europa-Parlamentet i morgen. På en skala fra 1-10, hvor 10 er et udtryk for, at man helt sikkert vil stemme, lander Danmark på 8,22 med Grækenland, Italien og Luxembourg på de efterfølgende pladser. Blandt englænderne – som ofte er kritiske over for EU – er det sammenlignelige tal 5,46. Danskerne udviser med andre ord en udpræget interesse for et Europa-Parlamentsvalg – og det er en interesse, som er markant større end i de øvrige EU-lande, hvor det europæiske gennemsnit lander på 6,90.

Figur 1.7: Siden det sidste valg til Europa-Parlamentet, har De set eller hørt noget eller haft nogen kontakt med et medlem af Europa-Parlamentet på nogen af de følgende måder?



Kilde: Eurobarometer 59.1-målingen ved GfK Danmark A/S, foråret 2003 (spg. 40)

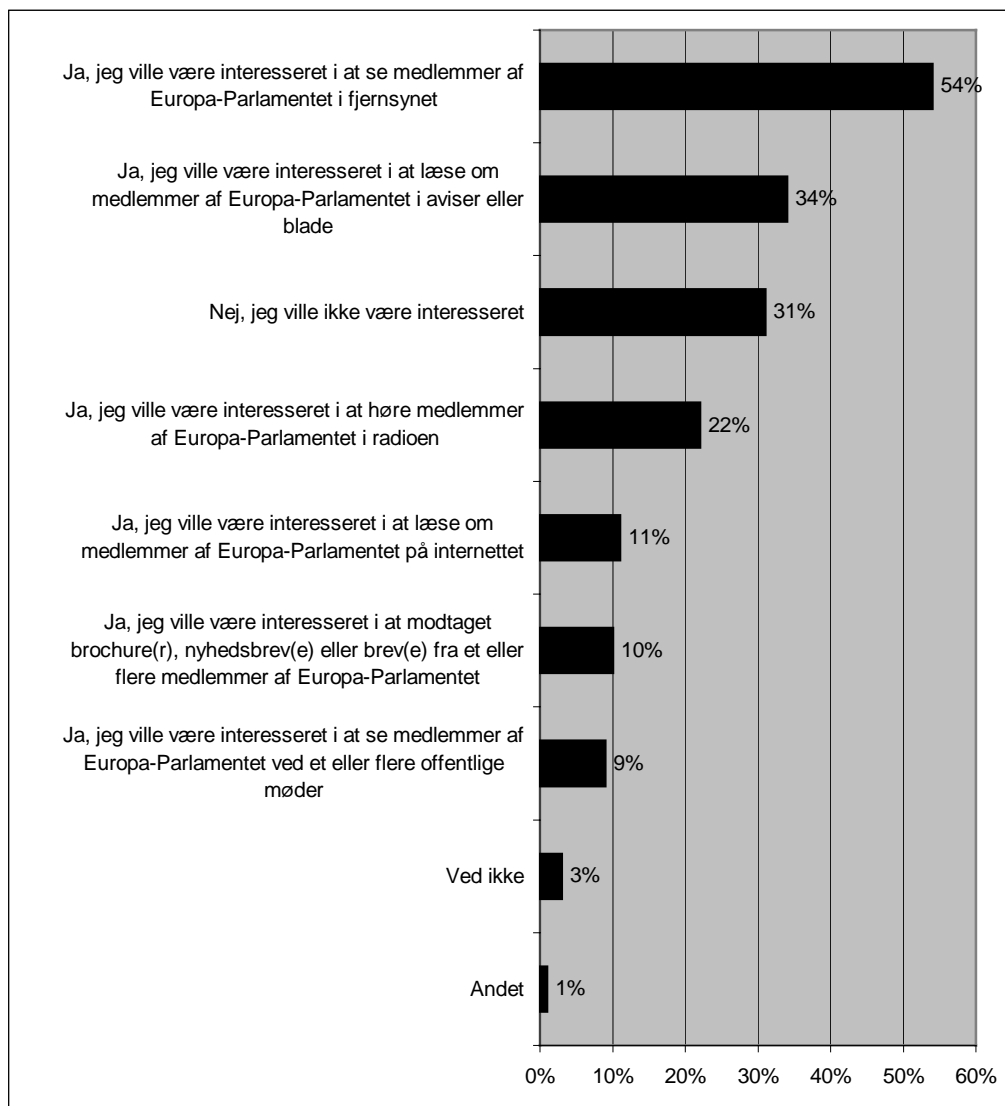
Fjernsynet skaber stor opmærksomhed om Europa-Parlamentets parlamentarikere

Der er hele 65% af danskerne i undersøgelsen, som giver udtryk for, at de siden sidste valg til Europa-Parlamentet har set medlemmer af Europa-Parlamentet i fjernsynet. Aviser og blade er de kilder, der bliver angivet som de næstmest anvendte til at skabe opmærksomhed om Europa-Parlamentet, idet 45% angiver, at de har læst om medlemmer af Europa-Parlamentet i disse medier.

Det er kun beskedne 6%, som giver udtryk for, at de har læst om medlemmer af Europa-Parlamentet på internettet, mens 4% har modtaget brochurer, nyhedsbreve eller breve fra et eller flere medlemmer af Europa-Parlamentet.

Det er imidlertid bemærkelsesværdigt, at 22% af respondenterne ikke har set eller hørt noget eller haft kontakt med et medlem af Europa-Parlamentet. Det kan pege på, at parlamentarikerne ikke er så synlige i mediebildet, at de har lejret sig i danskernes bevidsthed. Når flere end hver femte dansker ikke har set eller hørt noget til et medlem af Europa-Parlamentet, så tyder meget på, at parlamentarikerne har en meget lav synlighed i danskernes bevidsthed.

Figur 1.8: Ville De personligt være interesseret i at se eller høre mere om medlemmer af Europa-Parlamentet på nogen af de måder, vi netop har talt om?



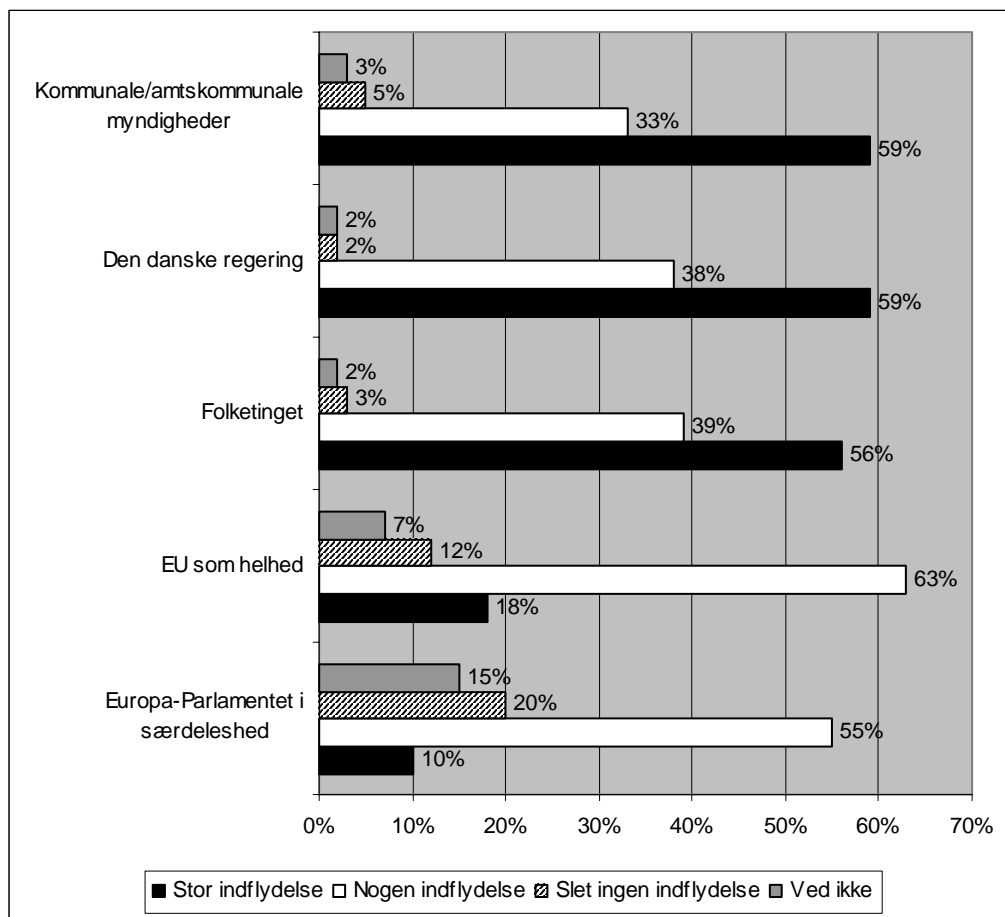
Kilde: Eurobarometer 59.1-målingen ved GfK Danmark A/S, foråret 2003 (spg. 41)

Fjernsynet er den foretrukne kilde til information om medlemmer af Europa-Parlamentet

Figur 1.8 viser, at 54% af danskerne vil være interesseret i at se medlemmer af Europa-Parlamentet i fjernsynet, mens 34% er interesseret i at læse om medlemmerne i aviser eller blade. Radioen kommer ind på en tredjeplads med 31%, mens der er 11%, som angiver internettet som et ønsket medie. 9% vil gerne gå til møder, hvor der deltager medlemmer af Europa-Parlamentet. Hvis denne procentuelle andel er lige så høj i forbindelse med en valgkamp, så er der basis for en stor mødeaktivitet i Danmark.

Hele 31% er imidlertid ikke interesseret i at se eller høre mere om medlemmerne af Europa-Parlamentet. Det hænger måske sammen med, at interessen for Europa-politikere generelt er lav, men det kan også hænge sammen med, at man ikke ønsker, at de europæiske politikere skal få for meget plads i de medier, som danskerne traditionelt foretrækker.

Figur 1.9: Prøv venligst at overveje hvert af det følgende og fortæl mig, i hvilken grad De mener, at dets aktiviteter, beslutninger og så videre har indflydelse på folk som Dem selv. Har hver af dem en stor indflydelse, nogen indflydelse eller slet ingen indflydelse?



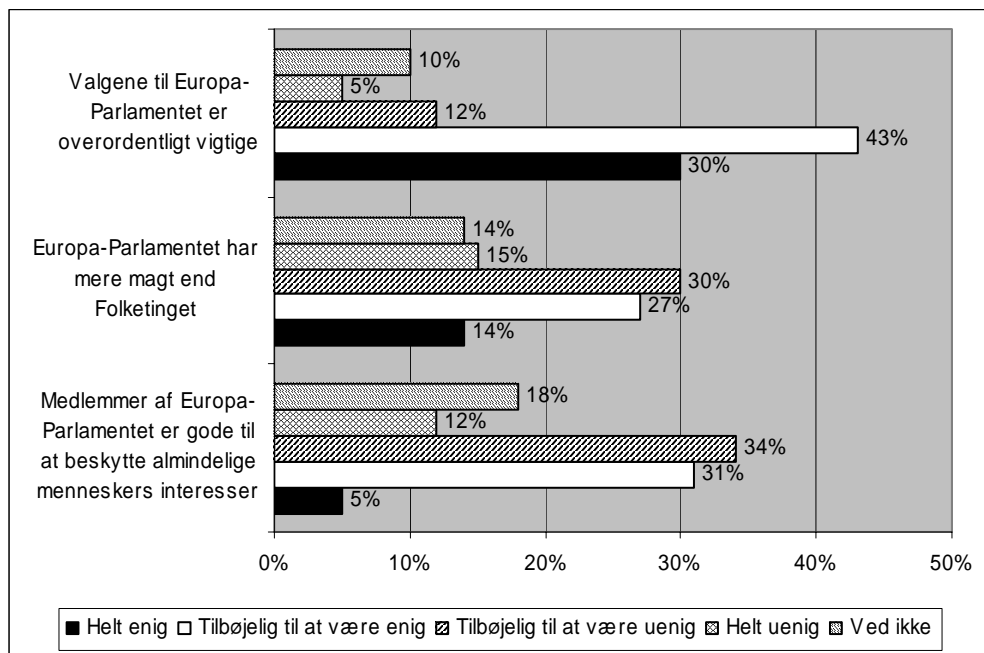
Kilde: Eurobarometer 59.1-målingen ved GfK Danmark A/S, foråret 2003 (spg. 42)

18% af danskerne giver udtryk for, at EU har stor indflydelse

Den danske regering og de kommunale/amtskommunale myndigheder er de absolutte topscorere, når danskerne udpeger i hvilken grad de nævnte myndigheder har indflydelse på danskerne. 59% giver udtryk for, at disse myndigheder har stor indflydelse, mens der kun er 18%, som vurderer, at EU har stor indflydelse. Der er imidlertid kun 18%, som mener, at EU som helhed har stor indflydelse, mens 63% mener, at EU som helhed har nogen indflydelse.

I den offentlige debat bliver det ofte nævnt, at EU har for stor indflydelse på danskernes hverdag. Denne undersøgelse peger på, at et klart flertal gradbøjer denne indflydelse og udtrykker, at EU kun har *nogen* indflydelse på deres hverdag.

Figur 1.10: Fortæl mig venligst for hvert af de følgende udsagn, om De er helt enig, tilbøjelig til at være enig, tilbøjelig til at være uenig eller helt uenig.



Kilde: Eurobarometer 59.1-målingen ved GfK Danmark A/S, foråret 2003 (spg. 43)

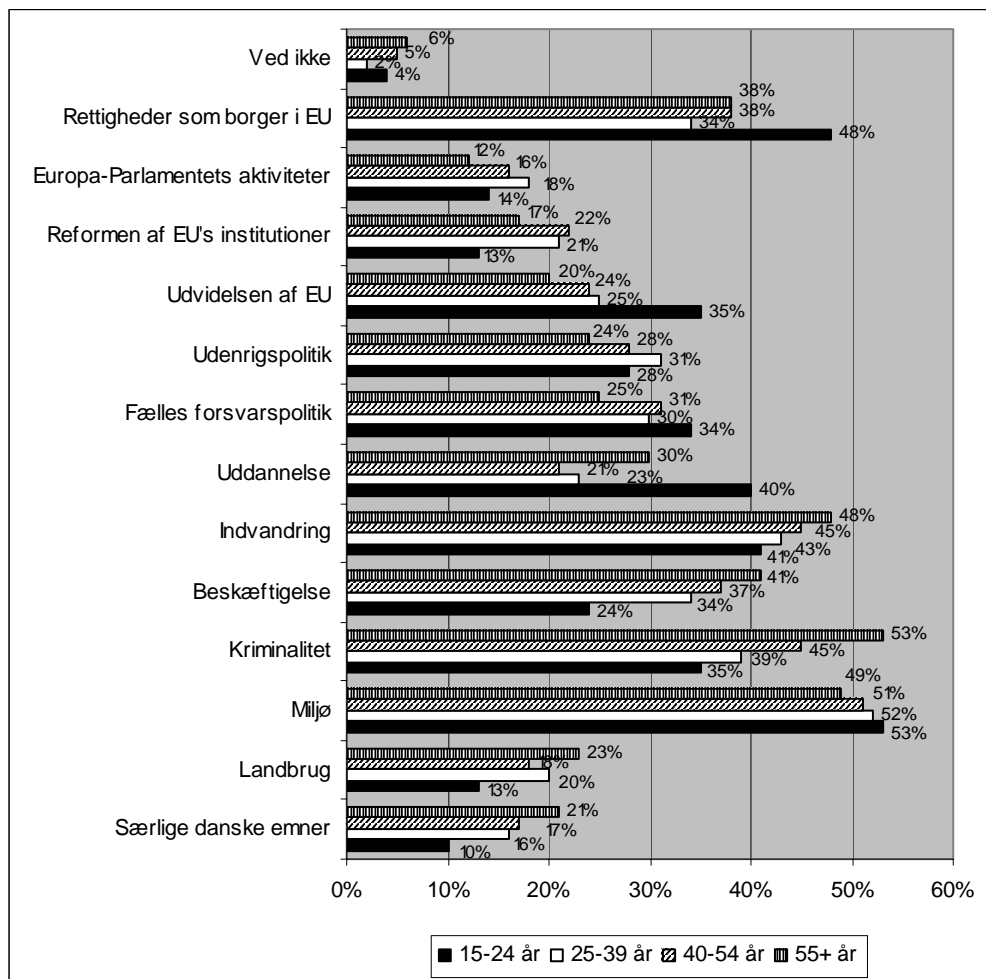
Danskerne mener, at valgene til Europa-Parlamentet er vigtige

Der er 30% af danskerne, som er helt enige i, at valgene til Europa-Parlamentet er overordentligt vigtige, mens 43% udtrykker, at de er tilbøjelige til at være enige. 12% mener, at de er tilbøjelige til at være uenige i, at valgene til Europa-Parlamentet er overordentligt vigtige. I alt er der 17% af danskerne, som giver udtryk for, at valgene til Europa-Parlamentet ikke er vigtige.

Diskussionerne om magtfordelingen mellem EU og de nationale parlamenter er ofte på offentlighedens dagsorden. I den forbindelse bliver der til tider peget på, at EU har overtaget for meget magt. Resultaterne fra denne Eurobarometer viser, at hele 41% er helt enige eller tilbøjelige til at være enige i, at Europa-Parlamentet har mere magt end Folketinget. Der er 45%, der er helt uenige eller tilbøjelige til at være uenige i, at Europa-Parlamentet har mere magt end Folketinget. Med andre ord så bekræfter denne undersøgelse, at mange danskere har den opfattelse, at Europa-Parlamentet har meget stor magt.

Figur 1.10 peger på, at der er uenighed om, hvorvidt Europa-Parlamentets medlemmer er gode til at beskytte almindelige menneskers interesser. Der er nemlig 31%, som er tilbøjelige til at være enige i, at Europa-Parlamentet er godt til at beskytte almindelig menneskers interesser, mens 34% er tilbøjelige til at være uenige i dette. I den forbindelse er det relevant at bemærke, at næsten hver femte (18%) har svaret "ved ikke" til spørgsmålet.

Figur 1.11: Mener De, at den næste valgkampagne til Europa-Parlamentet hovedsagelig burde fokusere på ...? (mulighed for flere svar)



Kilde: Eurobarometer 59.1-målingen ved GfK Danmark A/S, foråret 2003 (spg. 44)

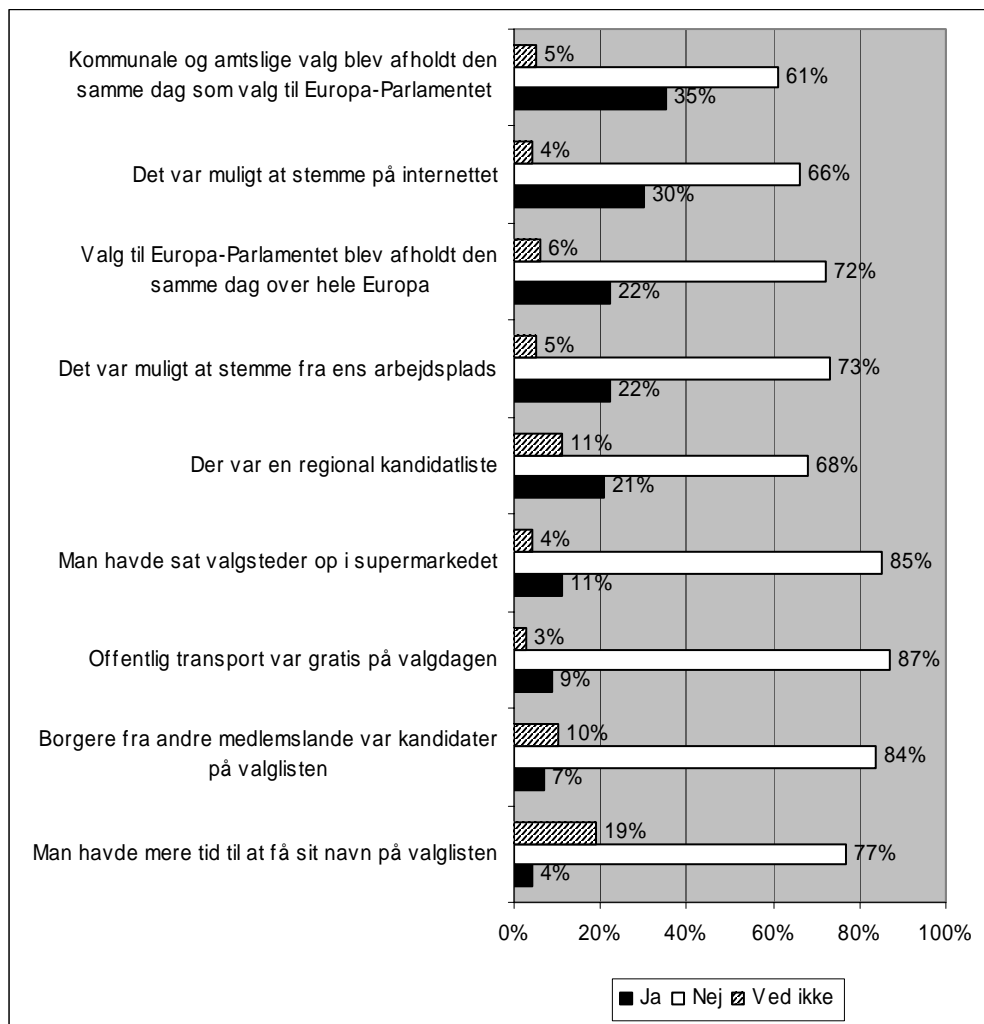
Næste valgkampagne til Europa-Parlamentet skal omhandle miljø

Næsten alle danskere er enige i, at næste valgkampagne til Europa-Parlamentet bør handle om miljø. Kun blandt danskere over 55 år mener flere, at det vigtigste valgkampsemne bør være kriminalitet, dog tæt fulgt af miljø.

Blandt de yngste adspurgte mellem 15 og 24 år kommer miljø også ind på en førsteplads med 53%, mens 48% mener, at borgernes rettigheder skal omhandles, og 41% vil diskutere indvandring. Blandt de 25-39 årige nævner flest også miljøet; fulgt af indvandring og kriminalitet. Hos de 40-54 årige vil 51% gerne have, at miljø bliver et tema i næste valgkamp. Næstflest i den aldersgruppe (45%) nævner også både indvandring og kriminalitet.

Særlige danske emner er bundskraber hos de yngste, mens kun 12% af gruppen over 55 år vil diskutere mere teknokratiske spørgsmål om Europa-Parlamentets aktiviteter. Uddannelse og kriminalitet er de emner, hvor de forskellige aldersgruppers interesser varierer mest. De ældre vælgere vil gerne diskutere kriminalitet (53% over 55 år), mens det kun er 35% af de unge, der finder, at dette emne bør prioriteres. Omvendt forholder det sig med uddannelse, som er et vigtigt spørgsmål ved næste valgkampagne til Europa-Parlamentet for 40% af de 15-24 årige, men kun er det for 21-23% af de 25 til 54 årige.

Figur 1.12: Ville det være mere sandsynligt, at De ville stemme til Europa-Parlamentet, hvis ...?



Kilde: Eurobarometer 59.1-målingen ved GfK Danmark A/S, foråret 2003 (spg. 45)

Et Europa-Parlamentsvalg samtidig med kommunal- og amtslige valg vil øge stemmedeltagelsen

Figur 1.12 viser, at det vil optimere danskernes valgdeltagelse til Europa-Parlamentsvalget, hvis det blev afholdt samme dag som de kommunale og amtslige valg. Der er nemlig 35%, for hvem det vil være mere sandsynligt at stemme, hvis valgene blev afholdt samtidig. Det er også bemærkelsesværdigt, at 30% af danskerne giver udtryk for, at det er mere sandsynligt, at de stemmer, hvis afstemningen også foregik over internettet.

Blandt de øvrige faktorer, som danskerne har forholdt sig til i forhold til at optimere deres stemmedeltagelse, så viser det sig, at muligheden for at stemme fra ens arbejdsplads vil være attraktiv, ligesom det også vil øge sandsynligheden for valgdeltagelse, hvis Europa-Parlamentsvalget blev afviklet på den samme dag i hele Europa.

Kapitel 2: Konventet og EU's institutioner

Kapitel 2 handler blandt andet om danskernes kendskab til det arbejde, der foregår i det Europæiske Konvent, samt om danskernes holdning til de forhold, der diskuteres i konventet; herunder blandt andet fremtiden for EU's institutioner.

Sammenfatning

Danskerne foretrækker, at EU hedder EU

Danskerne er afklarede med hensyn til deres holdning til navnet på fremtidens EU; 53% foretrækker, at EU fortsat hedder EU.

Europa-Parlamentet er den mest kendte institution

Næsten alle danskere (98%) kender Europa-Parlamentet, der dermed markerer sig som EU's mest kendte institution tæt fulgt af EF-domstolen, Europa-Kommissionen og EU's ministerråd.

Europa-Parlamentet er EU's vigtigste organ

Næsten 8 ud af 10 danskere vurderer, at Europa-Parlamentet spiller en vigtig rolle i EU. På andenpladsen kommer EF-domstolen med 78%, mens hhv. 74% og 73% mener, at Europa-Kommissionen og EU's ministerråd har en vigtig rolle.

Danskerne har størst tillid til EF-domstolen

70% af danskerne udtrykker tillid til EF-domstolen. Generelt har danskerne størst tillid til de EU-institutioner, de kender bedst.

Danskerne er tilfredse med demokratiet

90% af danskerne er tilfredse med demokratiet i Danmark. 33% er endda meget tilfredse.

Danskerne er mest tilfredse med demokratiet i deres hjemland

Danskerne er den nationalitet i EU, der er mest tilfredse med demokratiet i hjemlandet. På en tilfredshedsskala fra 1-4 opnår Danmark 3,24 point mod et EU-gennemsnit på 2,48. Danskerne er også mere tilfredse med demokratiet i EU end gennemsnittet. Hos danskerne opnår EU 2,68 point mod et gennemsnit på 2,59 point i hele EU.

Europa-Parlamentet har størst indflydelse – borgerne burde have det

Flest danskere (28%) mener, at Europa-Parlamentet er den institution med størst indflydelse, mens flest (35%) mener, at borgerne burde have størst indflydelse. Ingen mener, at lobbyisterne burde have størst indflydelse, men 11% er af den opfattelse, at det har de.

Danskerne delt i spørgsmålet om EU-forfatning

43% af danskerne mener, at EU bør have en forfatning, mens 37% er imod. Flere end hver femte har ikke taget stilling.

Danskerne er uvidende om Det Europæiske Konvents arbejde

Danskerne er uvidende om Det Europæiske Konvents arbejde. Flest kvinder erkender denne uvidenhed, mens mange af mændene tilsyneladende foregiver at være vidende, men afsløres af forkerte svar.

Danskerne savner viden om konventet

8 ud af 10 danskere mener, at både politikerne og medierne burde være bedre til at informere om, hvad konventet laver.

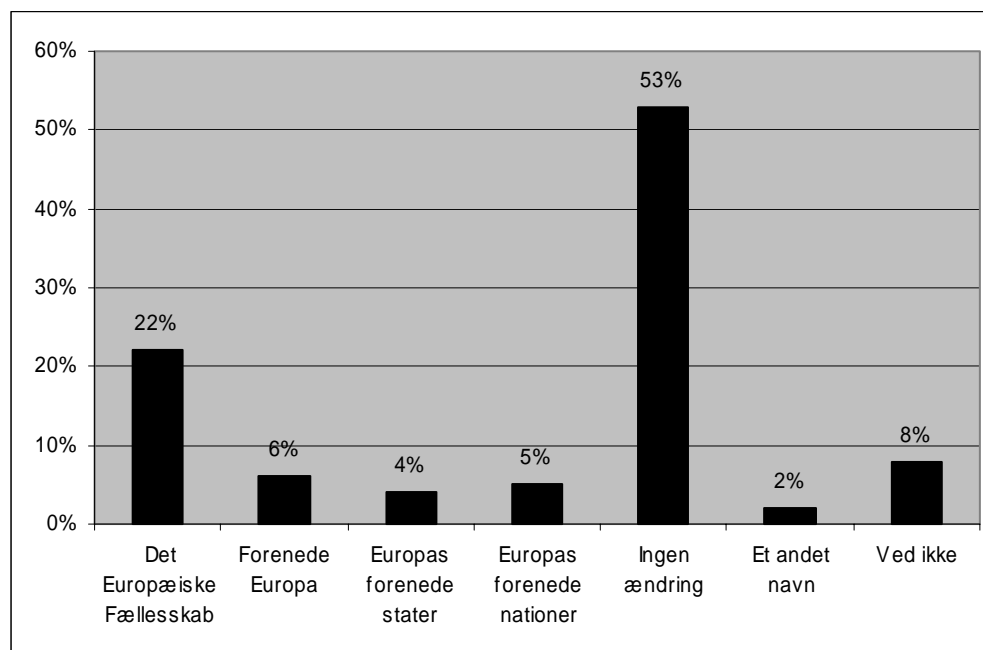
Europæisk forsvarspolitik er et anliggende for NATO

32% af danskerne mener, at europæisk forsvarspolitik er et anliggende for NATO.

Et flertal af danskerne mener, at USA bidrager positivt i kampen mod terrorisme

55% af danskerne giver udtryk for, at USA bidrager positivt i kampen mod terrorisme.

Figur 2.1: Det er blevet foreslået at ændre navnet på EU. Hvilke af de følgende muligheder foretrækker De? Kun ét svar.



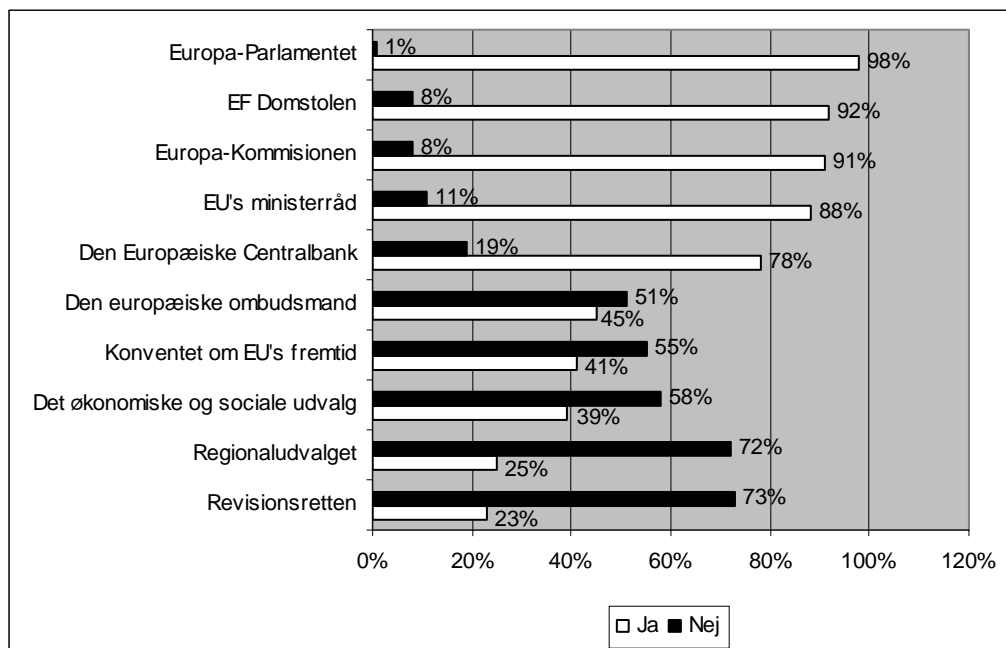
Kilde: Eurobarometer 59.1-målingen ved GfK Danmark A/S, foråret 2003 (spg. 14)

Danskerne foretrækker, at EU hedder EU

Danskerne synes ikke, at EU skal skifte navn. 53% foretrækker, at EU's nuværende navn fastholdes, mens 22% foretrækker, at EU igen kommer til at hedde Det Europæiske Fællesskab, som tilfældet var før vedtagelsen af unionstraktaten.

15% af danskerne indikerer gennem deres foretrukne navnevalg, at de mener, at EU enten allerede har eller bør have en føderal struktur. De 15% peger på hhv. "Forenede Europa" (6%), "Europas forenede stater" (4%) og "Europas forenede nationer" (5%), som det foretrukne navn til fremtidens EU. Kun 2% foretrækker andre navne end de navne, undersøgelsen foreslår, og ligeledes relativt få – nemlig 8% – er uafklarede eller har ikke nogen holdning til spørgsmålet om navnet.

Figur 2.2: Har De nogen sinde hørt om ... ?



Kilde: Eurobarometer 59.1-målingen ved GfK Danmark A/S, foråret 2003 (spg. 15)

Europa-Parlamentet er den mest kendte institution

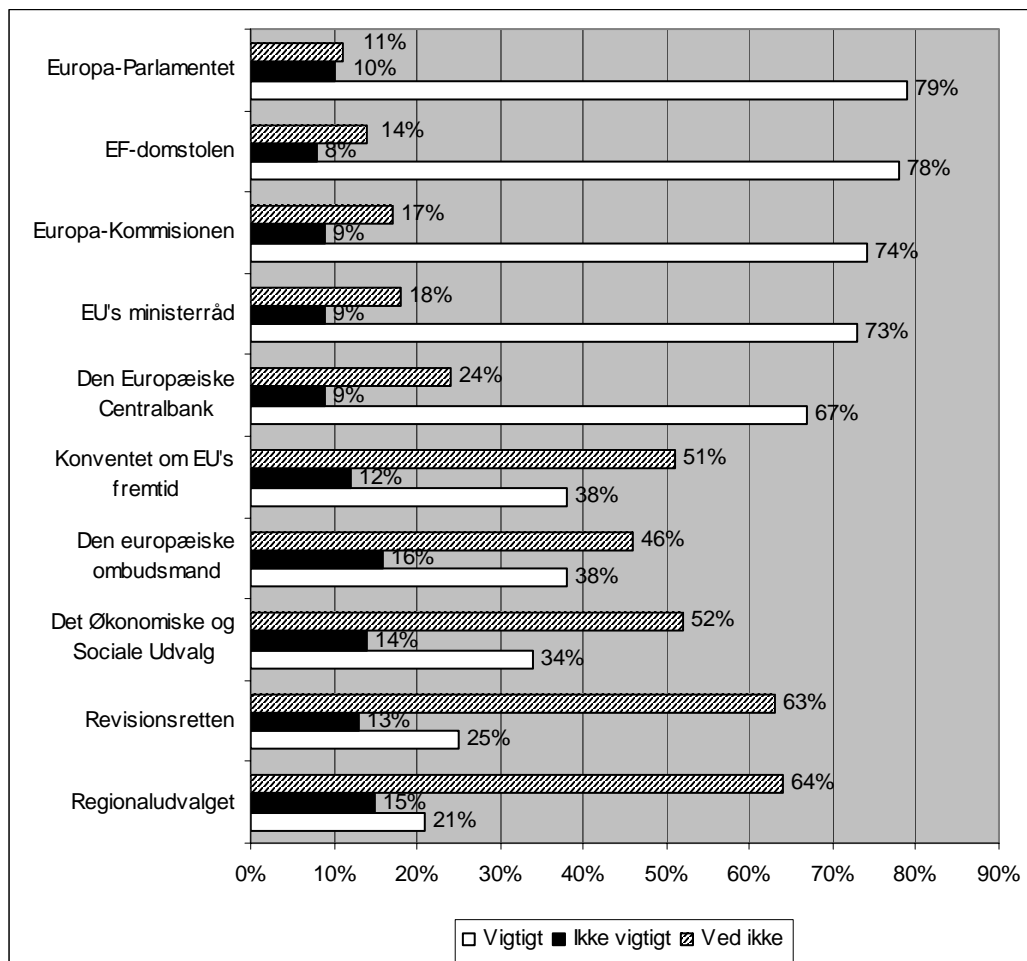
Europa-Parlamentet er den mest kendte institution i EU. Næsten alle danskere har hørt om institutionen (98%), ligesom også EF-domstolen, Europa-Kommissionen og EU's ministerråd er kendte institutioner. Ca. 9 ud af 10 danskere kender alle institutionerne.

Det er bemærkelsesværdigt, at hele 78% af danskerne har hørt om Den Europæiske Centralbank. Den høje kendskabsgrad kan skyldes forårets intense debat om pengepolitikken, som har haft indflydelse på mange danskeres hverdag.

Til gengæld har flere end halvdelen af danskerne ikke hørt om Konventet om EU's fremtid. Kun 41% har hørt om konventet. Den lave kendskabsgrad er bemærkelsesværdig, fordi mange kendte danske politikere har sæde i konventet, og en række både danske institutioner og EU-institutioner har gjort en indsats for at markedsføre processen omkring konventet. Samtidig er det dog vigtigt at huske på, at datamaterialet til nærværende rapport er indsamlet i 2. halvdel af marts og i april måned – altså før konvent-debatten for alvor tog fart i de brede danske medier.

De mindst kendte EU-institutioner er Regionaludvalget og Revisionsretten med en kendskabsgrad på hhv. 25% og 23%.

Figur 2.3: Og for hvert af de følgende EU-organer mener De, at det spiller en vigtig rolle eller ikke for livet i EU?



Kilde: Eurobarometer 59.1-målingen ved GfK Danmark A/S, foråret 2003 (spg. 16)

Europa-Parlamentet er EU's vigtigste organ

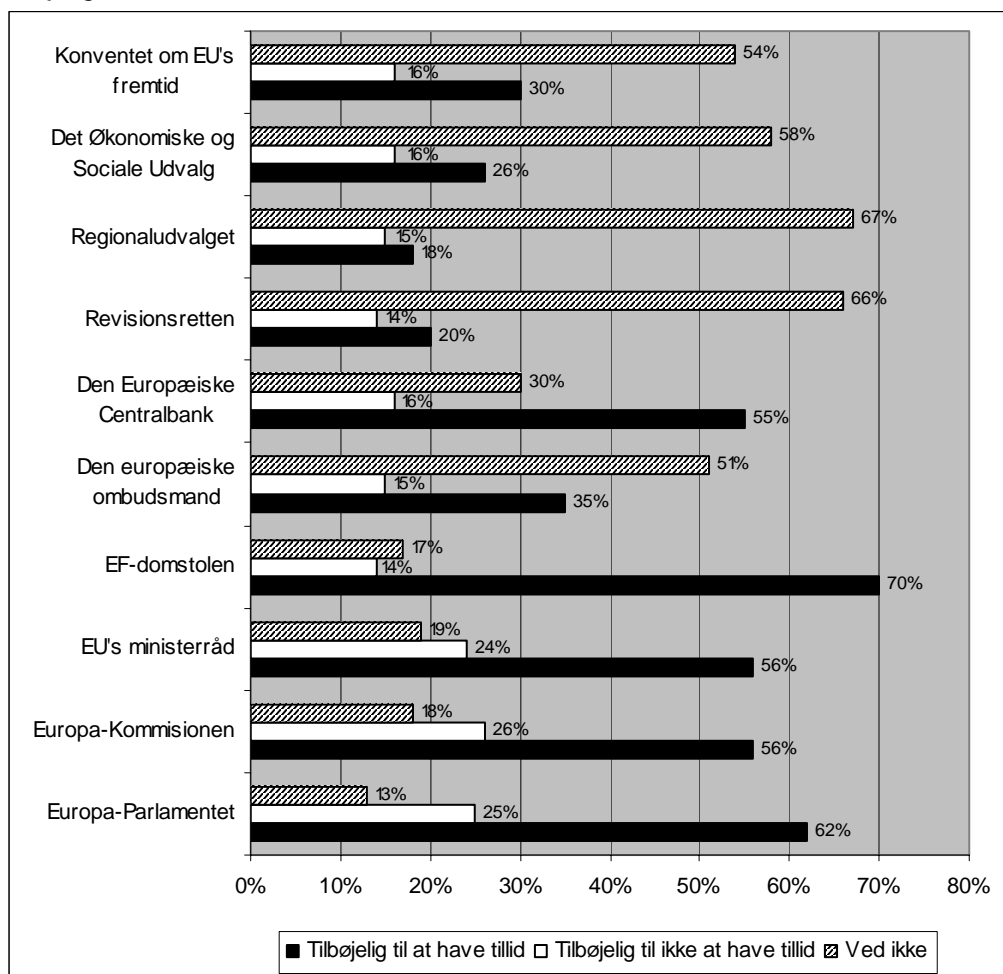
Flest danskere mener, at Europa-Parlamentet spiller en vigtig rolle for livet i EU, og det er kun 10%, der decideret mener, at Europa-Parlamentet ikke spiller en vigtig rolle. Resultatet er bemærkelsesværdigt bl.a. set i sammenhæng med den traditionelt relativt lave deltagelse ved valg til Europa-Parlamentet, men også fordi danske mediers fokus det seneste år har været rettet mod i første række EU's ministerråd og Kommissionen. Det fokus skyldes det danske EU-formandskab i 2. halvår 2002 og den efterfølgende debat om den danske statsministers håndtering af formandsopgaven og mediedækningen af implementeringen af udvidelsen med de nye medlemslande.

Mens Europa-Parlamentet altså er den EU-institution, flest danskere ser spille en vigtig rolle i EU, så følger EF-domstolen, Europa-Kommissionen og EU's ministerråd tæt efter. 78% mener, at domstolen spiller en vigtig rolle, 74% at Europa-Kommissionen gør det, mens 73% ligeledes finder, at EU's ministerråd spiller en vigtig rolle.

38% af danskerne mener, at Konventet om EU's fremtid spiller en vigtig rolle. Det svarer til, at næsten alle de danskere, der har hørt om Konventet om EU's fremtid, mener, at Konventet spiller en vigtig rolle (jf. den foregående figur, der viser, at 41% af danskerne har hørt om konventet). Talmaterialet kan dog ikke sige noget om, hvorvidt det er de samme personer, der har svaret, som har hørt om konventet og finder, at det spiller en vigtig rolle. Men sandsynligheden taler derfor.

Tilsvarende kan det konstateres, at færrest danskere mener, at Revisionsretten og Regionaludvalget spiller en vigtig rolle i EU.

Figur 2.4: Og fortæl mig venligst for hver af dem, om De er tilbøjelig til at have tillid til eller tilbøjelig til ikke at have tillid til den?



Kilde: Eurobarometer 59.1-målingen ved GfK Danmark A/S, foråret 2003 (spg. 17)

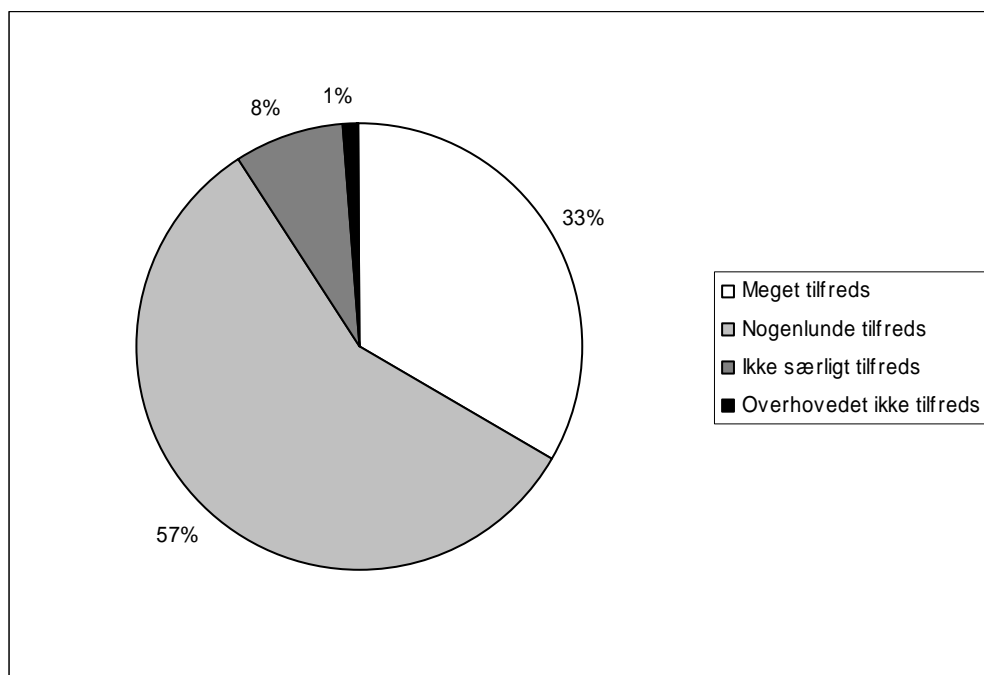
Størst tillid til EF-domstolen

Danskerne har generelt størst tillid til de EU-organer, de kender bedst og mener spiller den største rolle. Således er det EF-domstolen, Europa-Parlamentet, EU's ministerråd og Europa-Kommissionen, som danskerne har størst tillid til. Flest har tillid til EF-domstolen og Europa-Parlamentet, nemlig hhv. 70% og 62%. Omvendt er de fire institutioner – domstolen, ministerrådet, parlamentet og kommissionen – også de institutioner, som flest danskere er tilbøjelige til ikke at have tillid til. 25% udtrykker, at de er tilbøjelige til ikke at have tillid til Europa-Parlamentet, 26% til Europa-Kommissionen og 24% til EU's ministerråd. EF-domstolen skiller sig ud derved, at den er blandt de mest kendte institutioner, men samtidig også en af de to EU-institutioner, som færrest danskere er tilbøjelige til ikke at have tillid til. EF-domstolen er dermed ubetinget den institution, der nyder den største tillid blandt danskerne.

Sammenholdt med de foregående figurer viser spørgsmålet således også, at en relativt høj kendskabsgrad giver en klarere holdning til de enkelte institutioner.

Over halvdelen af danskerne ved ikke, om de har tillid eller ej til Konventet om EU's fremtid, Det Økonomiske og Sociale Udvalg, Regionaludvalget, Revisionsretten og den europæiske ombudsmand. Den betydelige uafklarethed modsvares af tilsvarende lavt kendskab til de samme institutioner, jf. de foregående grafer.

Figur 2.5: I det store og hele, er De meget tilfreds, nogenlunde tilfreds, ikke særlig tilfreds, eller overhovedet ikke tilfreds med den måde, demokratiet fungerer på i Danmark?

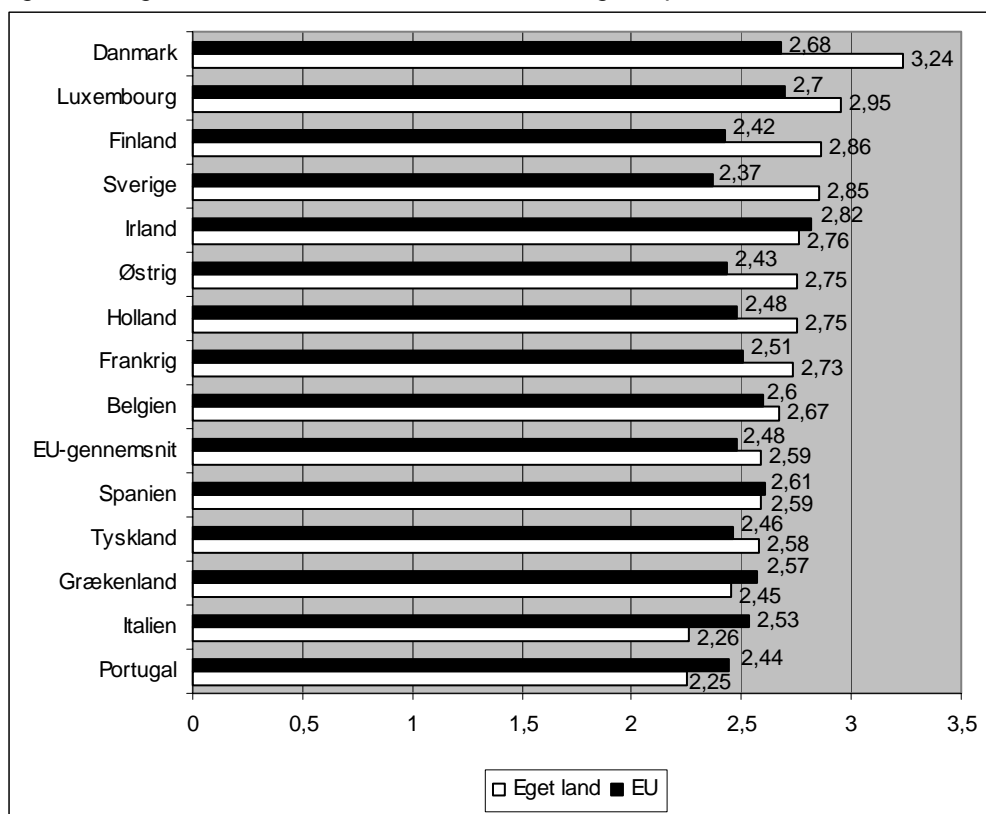


Kilde: Eurobarometer 59.1-målingen ved GfK Danmark A/S, foråret 2003 (spg. 18)

90% af danskerne er tilfredse med det danske demokrati

Der er en udbredt tilfredshed med den måde, det danske demokrati fungerer på. 33% af danskerne er meget tilfredse, mens 57% udtrykker, at de er nogenlunde tilfredse. Gruppen af danskere, der ikke er særligt tilfredse eller overhovedet ikke er tilfredse, udgør samlet 9%.

Figur 2.6: Og hvad med den måde demokratiet fungerer på i EU?



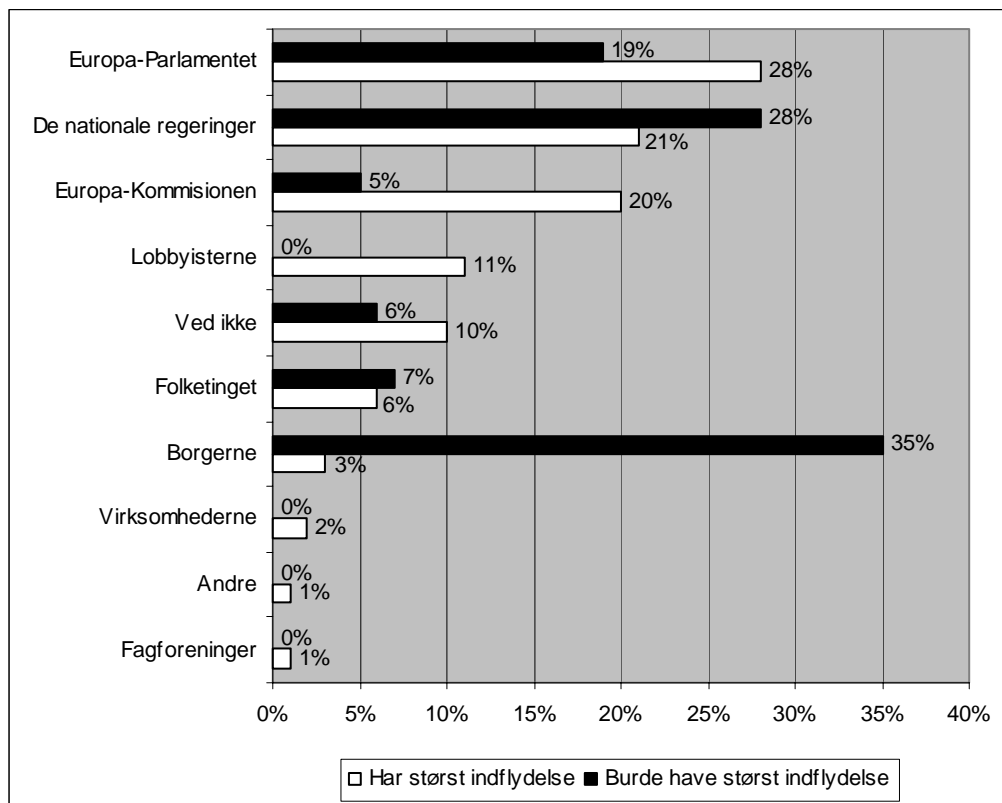
Kilde: Eurobarometer 59.1-målingen ved GfK Danmark A/S, foråret 2003 (spg. 20b)

Danskerne er mere tilfredse med demokratiet – også i EU

Danmark er det land, hvor borgerne sammenlignet med de øvrige EU-landes borgere er mest tilfredse med demokratiet. På en tilfredshedsskala fra 1-4 opnår Danmark 3,24 point sammenlignet med et EU-gennemsnit på 2,48.

Også i forhold til EU er danskerne tilfredse over EU-gennemsnittet. Vurderingen af den måde, demokratiet fungerer på i EU, er dog ikke helt så positiv som vurderingen af den måde, demokratiet fungerer på i Danmark. Danskerne giver demokratiet i EU 2,68 point mod et europæisk gennemsnit på 2,59. I fem lande mener borgerne, at demokratiet i EU fungerer bedre end demokratiet i deres hjemlande. De fem lande er Irland, Spanien, Grækenland, Italien og Portugal.

Figur 2.7: Og hvilket af det følgende, mener De, burde have størst indflydelse? Kun ét svar.



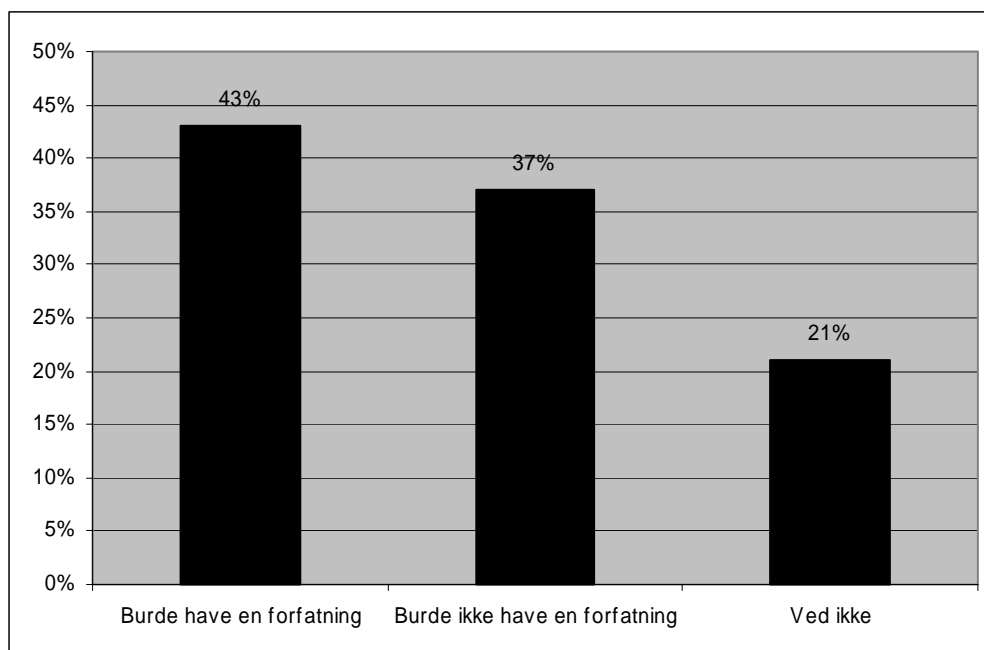
Kilde: Eurobarometer 59.1-målingen ved GfK Danmark A/S, foråret 2003 (spg. 28b)

Europa-Parlamentet har størst indflydelse – borgerne burde have det

Europa-Parlamentet er den institution, der har størst indflydelse ifølge flest danskere, mens de nationale regeringer og Europa-Kommissionen kommer ind på hhv. en anden og tredjeplads.

Flest – 35% – mener, at borgerne burde have størst indflydelse, men kun 3% vurderer, at det faktisk forholder sig sådan. Ingen danskere synes, at lobbyisterne bør have størst indflydelse, men 11% mener, at det er tilfældet.

Figur 2.8: Mener De, at EU burde have en forfatning eller ej?

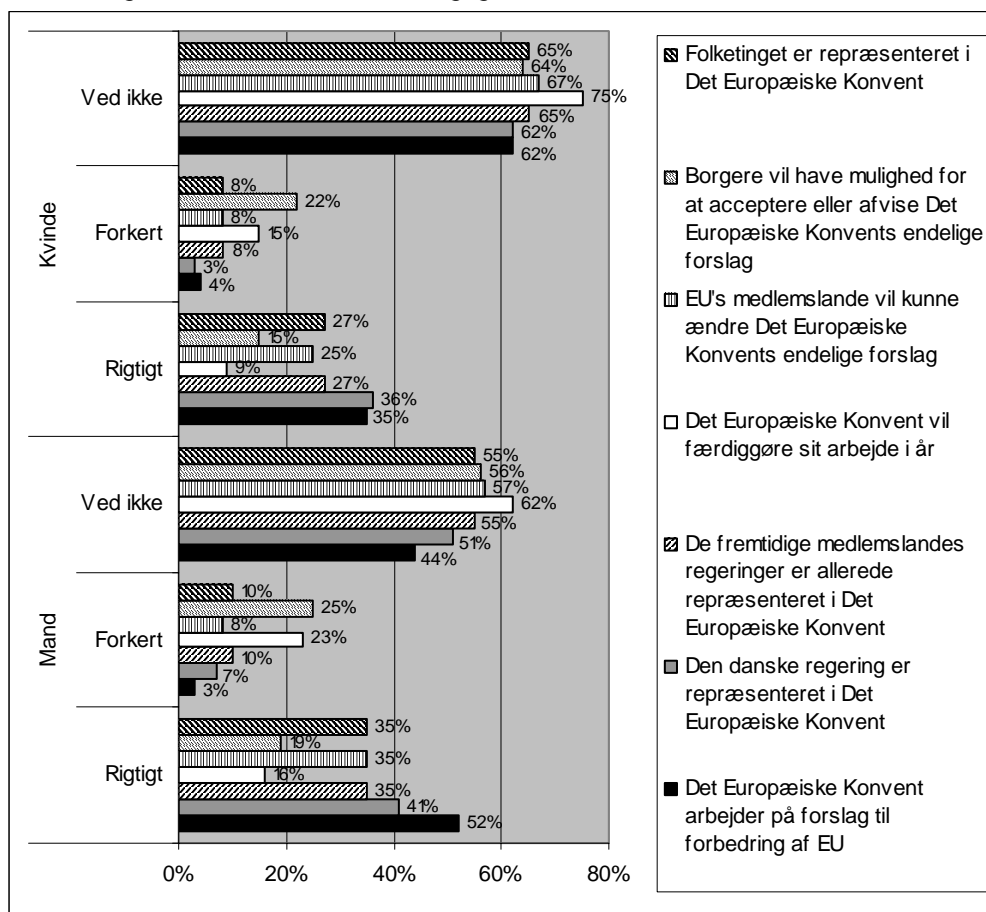


Kilde: Eurobarometer 59.1-målingen ved GfK Danmark A/S, foråret 2003 (spg. 30)

Danskerne delt i spørgsmålet om EU-forfatning

Danskerne er delt i spørgsmålet, om hvorvidt EU burde have en forfatning. En lille overvægt på 43% af danskerne er for, mens 37% er imod. Flere end hver femte dansker er i tvivl.

Figur 2.9: Kan De for hvert af de følgende udsagn om Det Europæiske Konvent venligst fortælle mig, om De mener, at det er rigtigt eller forkert?



Kilde: Eurobarometer 59.1-målingen ved GfK Danmark A/S, foråret 2003 (spg. 31)

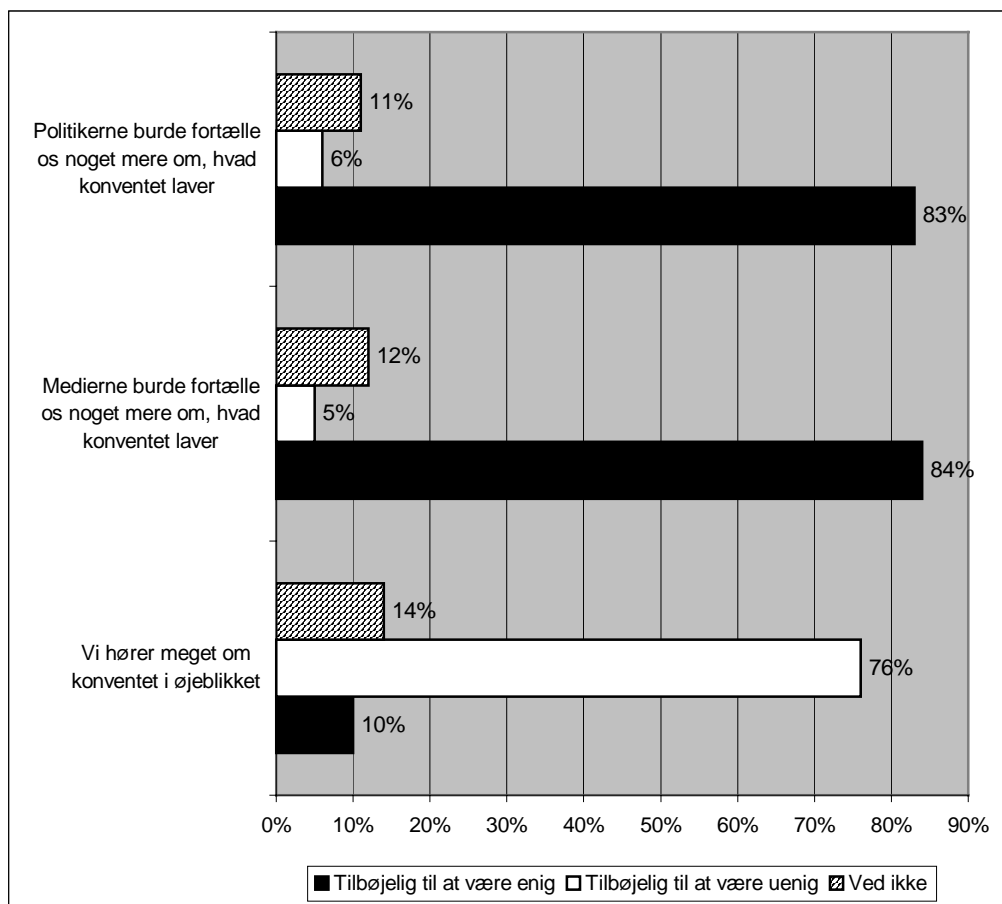
Uvidenhed om Det Europæiske Konvents arbejde – kvinderne bedst til at erkende

Danskerne kender ikke de grundlæggende betingelser for Det Europæiske Konvents arbejde. Det gælder både detaljespørgsmål om repræsentationen i processen og beslutningsproceduren samt det helt overordnede spørgsmål om, hvad konventet arbejder med.

Kvinderne erkender at være mest uvidende. I hver kategori svarer flere end 6 ud af 10 kvinder, at de ikke kender svaret. Således ved for eksempel 75% af kvinderne ikke, om konventet færdiggør sit arbejde i år. Kun 62% af mændene mener ikke at være i besiddelse af denne viden.

Samme tendens ses på spørgsmålet om konventets sammensætning. Flest kvinder erkender ikke at vide, om Folketinget eller de fremtidige medlemslandes regeringer er repræsenteret. På begge spørgsmål mener 45% af mændene at vide det, men mellem hver fjerde og femte ”gætter” forkert.

Figur 2.10: Det Europæiske Konvent er ansvarligt for at gøre sig forestillinger om, hvordan EU vil fungere efter udvidelsen med nye lande. Er De tilbøjelig til at være enig eller tilbøjelig til at være uenig i hvert af de følgende udsagn?

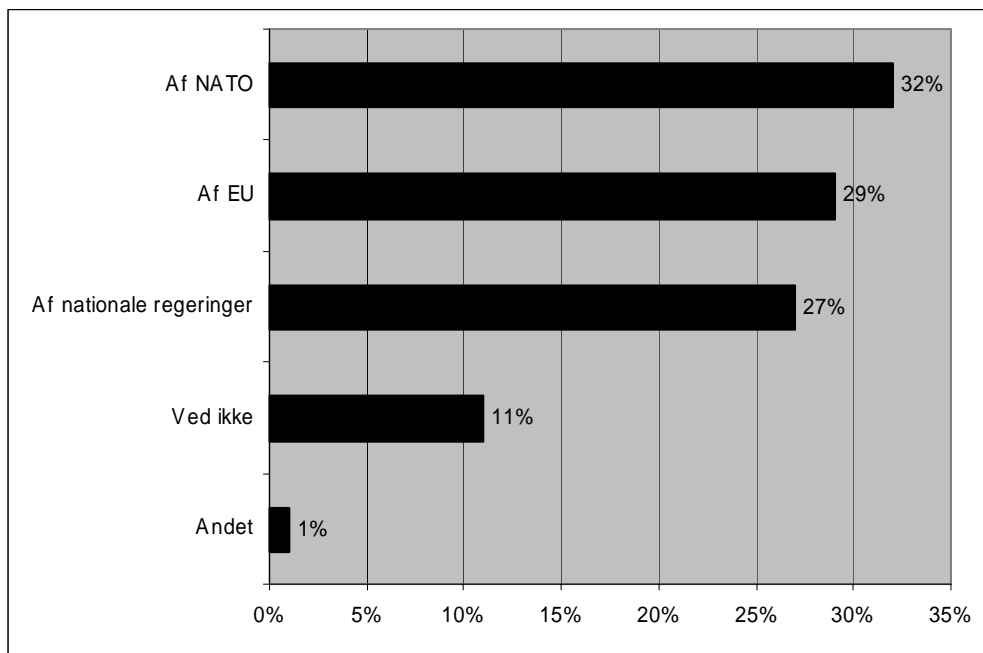


Kilde: Eurobarometer 59.1-målingen ved GfK Danmark A/S, foråret 2003 (spg. 32)

Danskerne savner viden om konventet

Flere end 8 ud af 10 danskere mener, at både medierne og politikerne burde informere mere om konventets arbejde. Et tilsvarende stort flertal på 76% er uenige i, at de hører meget om konventet i øjeblikket. I den forbindelse er det værd at erindre om, at datamaterialet er indsamlet fra ultimo marts og i hele april.

Figur 2.11: Burde beslutninger vedrørende europæisk forsvarspolitik efter Deres mening træffes af nationale regeringer, af NATO eller af EU? Kun ét svar.



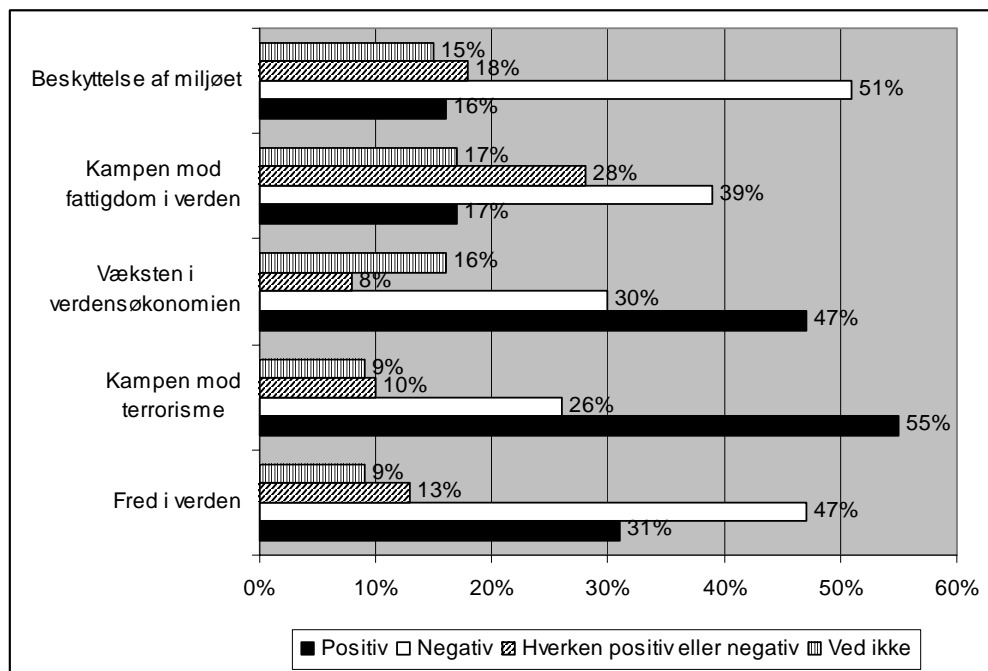
Kilde: Eurobarometer 59.1-målingen ved GfK Danmark A/S, foråret 2003 (spg. 25)

Europæisk forsvarspolitik er et anliggende for NATO

Som det fremgår af figur 2.11, så er 32% af de adspurgte danskere enige i, at europæisk forsvarspolitik bør fastsættes af NATO. Dette er dog tæt fulgt af 29% af de adspurgte, der angiver, at de mener, at beslutninger om europæisk forsvarspolitik bør tages af EU, mens 27% mener, at beslutningerne bør tages af de nationale regeringer. 11% angiver i den forbindelse "Ved ikke".

Besvarelsene viser, med en margin på kun 2-3% mellem fordelingen af besvarelsene, at danskerne er splittede på det europæiske forsvarsområde. Samtidig er det dog interessant, at flertallet af de adspurgte mener, at NATO, hvis medlemskreds rækker ud over EU-landene, bør træffe beslutninger om europæisk forsvarspolitik. Dette kunne tyde på, at tilliden til NATO som institution generelt er høj blandt de adspurgte.

Figur 2.12: Er USA efter Deres mening tilbøjelig til at spille en positiv rolle, en negativ rolle eller en hverken positiv eller negativ rolle hvad angår ...?



Kilde: Eurobarometer 59.1-målingen ved GfK Danmark A/S, foråret 2003 (spg. 27)

55% mener, at USA bidrager positivt i kampen mod terrorisme

Figur 2.12 viser resultatet af spørgsmålet om USAs rolle på en række udvalgte og aktuelle områder. Her er det mest tydeligt, at flertallet af de adspurgte, navnlig 55%, mener, at USA bidrager positivt til kampen mod terrorisme. 26% af de adspurgte mener dog, at USAs rolle i denne sammenhæng er negativ, mens 10% hverken mener, at USA bidrager positiv eller negativt og 9% angiver "Ved ikke".

Den overvejende positive holdning til USAs rolle i kampen mod terrorisme smitter dog ikke af på spørgsmålet om, hvordan USAs rolle er i relation til muligheden for at skabe fred i verden. Her mener 47% af de adspurgte, at USAs rolle er negativ, mens 31% ser denne som positiv. 13% mener, at USA hverken bidrager positiv eller negativt, mens 9% angiver "Ved ikke".

Et andet modsætningsfyldt forhold har danskerne til USA, når det kommer til spørgsmålet om landets rolle i væksten i verdensøkonomien og kampen mod fattigdom i verden. Her mener 47% af de adspurgte, at USAs rolle er positiv hvad angår væksten i verdensøkonomien, mens kun 17% har samme positive indtryk af USAs rolle i kampen mod fattigdom i verden. Hvad angår den negative rolle, så har 30% af de adspurgte et negativt indtryk, når det kommer til USAs rolle i væksten i verdensøkonomien, mens 39% har samme negative indtryk af USAs rolle, hvad angår kampen mod fattigdom.

På miljø-området er der desuden hele 51% af de adspurgte, som mener, at USA spiller en negativ rolle, mens 16% har en positiv opfattelse af denne rolle. 18% har en hverken positiv eller negativ opfattelse af USAs rolle, mens 15% angiver "Ved ikke".

Kapitel 3: EU's arbejdsopgaver

Kapitel 3 handler om danskernes holdninger til EU's arbejdsopgaver. Der belyses bl.a., hvordan danskerne mener, opgavefordelingen bør være mellem EU og nationalstaterne, og det anskueliggøres, hvordan danskerne mener, at EU skal prioritere de forskellige arbejdsopgaver.

Sammenfatning

Miljøbeskyttelse og freden bør fortsat være EU's topprioriteter

Ni ud af ti danskere giver udtryk for, at EU skal prioritere miljøbeskyttelse, fred og sikkerhed, kriminalitets- og narkotikabekæmpelse, bekæmpelse af terrorisme, beskyttelse af individets rettigheder og demokratiet, sikring af fødevarekvaliteten og bekæmpelse af social udstødelse og fattigdom. Størst uenighed er der om, hvorvidt EU skal prioritere arbejdet med indførelsen af euroen.

Humanitær hjælp, regionalstøtte, forskning og miljøbeskyttelse i fællesskab

Humanitær hjælp, regionalstøtte, forskning og miljøbeskyttelse hører til de områder, som danskerne synes, der skal træffes beslutninger om i fællesskab i EU. Til gengæld vil danskerne gerne bevare den danske suverænitet på områder som sundhed og socialforsorg, kultur-, medie- og uddannelsespolitik.

Dele af det retlige samarbejde bør ligge i EU

Et klart flertal af danskerne mener, at bekæmpelse af international terrorisme, af handel med og udnyttelse af mennesker, af organiseret kriminalitet og af narkotika bør ske i fællesskab gennem EU.

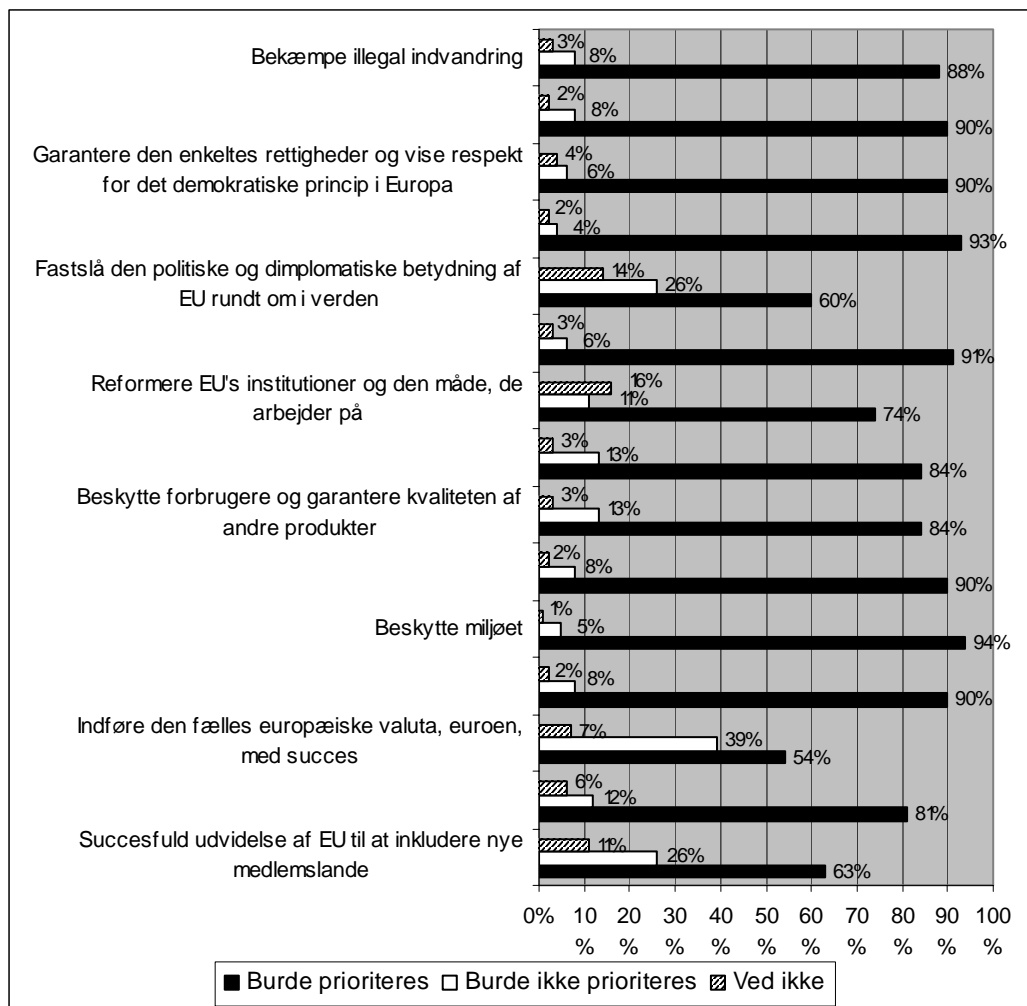
Flertal for fælles mønt, fælles udenrigspolitik og fælles forsvars- og sikkerhedspolitik

Danskerne er tilsyneladende ved at være klar til at afskaffe mindst to af forbeholdene over for samarbejdet i EU. En fælles forsvars- og sikkerhedspolitik opnår tilslutning hos 57% af danskerne, mens kun 31% er imod, 55% går ind for en fælles udenrigspolitik og 53% går ind for den fælles mønt, euroen.

Danskere for forstærket indhold af fælles sikkerheds-, udenrigs- og forsvarspolitik

Over 75% af danskerne er for et styrket samarbejde om beskyttelse af menneskerettigheder, samt for at EU-landene finder et fælles og USA-uafhængigt standpunkt til internationale kriser. Et mindre flertal på 54% er for en fælles militær styrke.

Figur 3.1: Jeg vil nu læse en række opgaver op for Dem, som EU kunne løse. Fortæl mig venligst for hver af dem, om den efter Deres mening burde prioriteres eller ej.



Kilde: Eurobarometer 59.1-målingen ved GfK Danmark A/S, foråret 2003 (spg. 21)

Miljøbeskyttelse og bevarelsen af freden bør fortsat være EU's topprioriteter

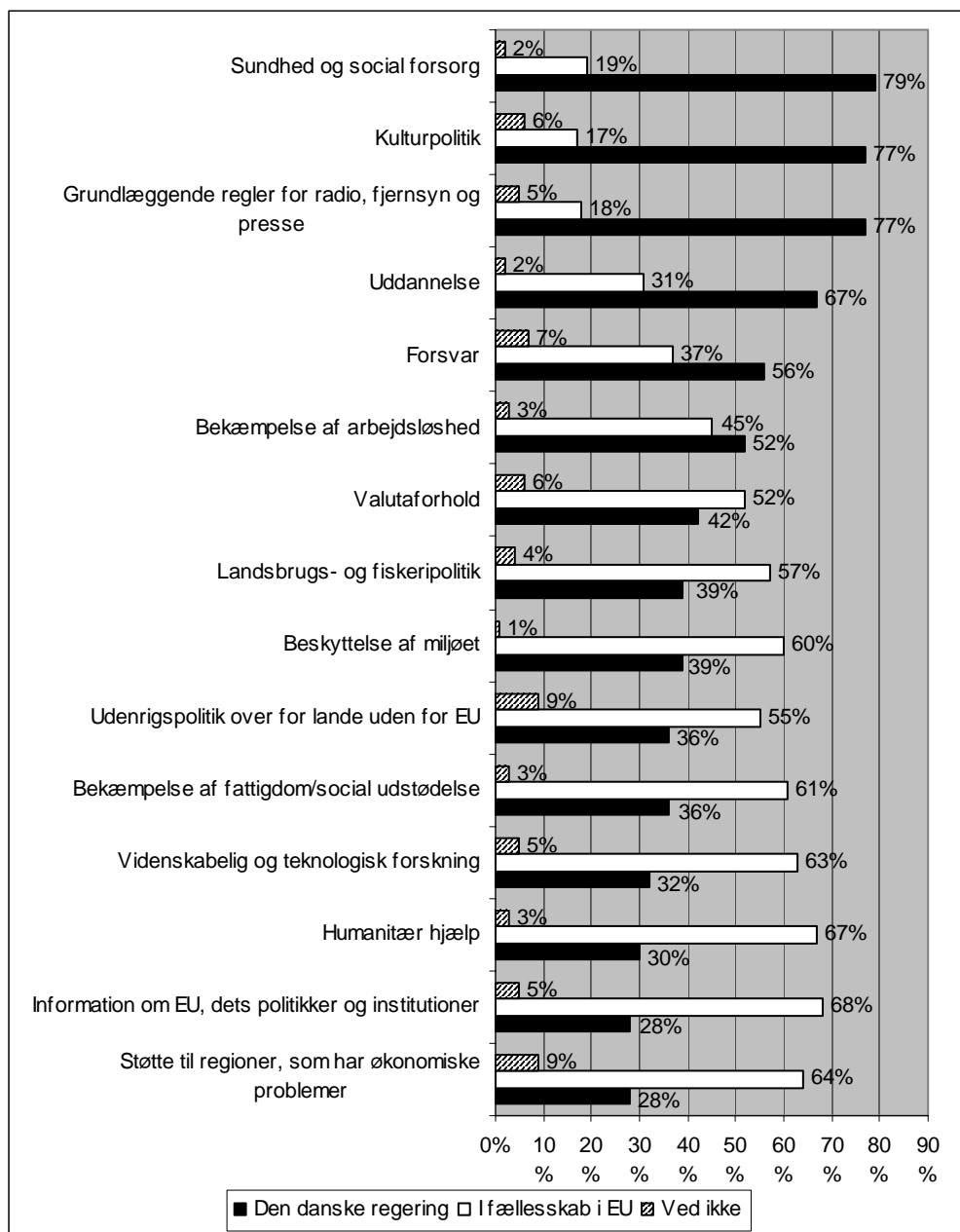
Figur 3.1 oplister en række områder, som EU kan prioritere at arbejde med. Som det fremgår, er der markant flertal for, at EU prioriterer alle områderne og på en række områder overvældende majoritet. Samme billede tegnede den foregående Eurobarometer rapport.

To områder skiller sig ud. Kun 54% af danskerne mener, at EU skal prioritere at arbejde med at indføre euroen med succes, og kun 60% mener, at EU skal prioritere at fastslå sin politiske og diplomatiske betydning rundt om i verden. Om det første skyldes, at en stor del af danskerne mener, at opgaven med euroen er afsluttet, giver datamaterialet ikke grundlag for at vurdere. Men det er bemærkelsesværdigt, at 39% giver udtryk for, at opgaven vedr. den succesfulde indførelse af euroen burde nedprioriteres.

Ni ud af ti danskere eller flere giver udtryk for, at de ønsker, at EU prioriterer miljøbeskyttelse, fred og sikkerhed, kriminalitets- og narkotikabekæmpelse, bekæmpelse af terrorisme, beskyttelse af individets rettigheder og demokratiet, sikring af fødevarer kvaliteten og bekæmpelse af social udstødelse og fattigdom. De mange områder, der vedrører retlige og indre anliggende og udenrigs- og sikkerhedspolitikken, er bemærkelsesværdige set i lyset af Danmarks forbehold over for EU-samarbejdet på de

områder. Det kan hænge sammen med det intense fokus, der har været på fred og sikkerhed samt bekæmpelse af terrorisme siden terrorangrebet den 11. september 2001.

Figur 3.2: Mener De, at beslutninger om hvert af de følgende områder burde blive truffet af den danske regering eller i fællesskab inden for EU?



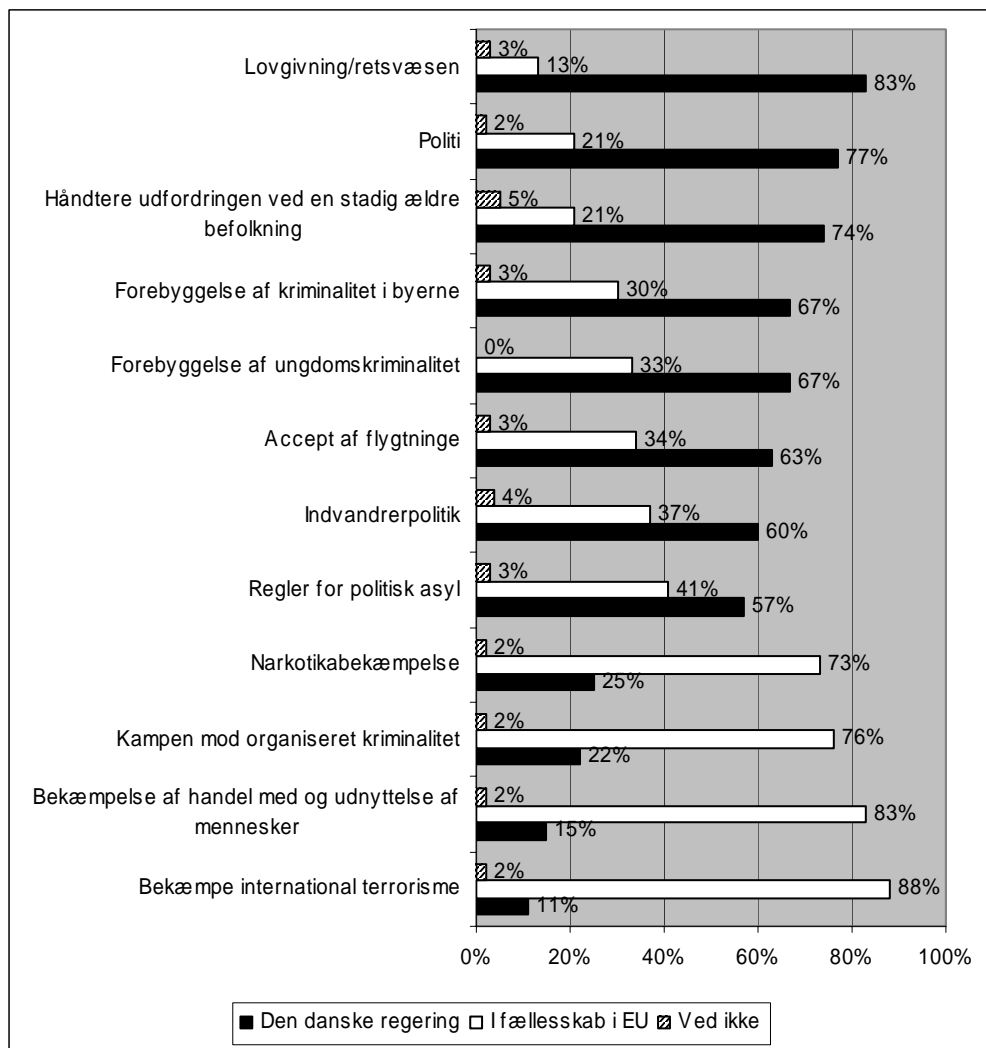
Kilde: Eurobarometer 59.1-målingen ved GfK Danmark A/S, foråret 2003 (spg. 22a)

Humanitær hjælp, regionalstøtte, forskning og miljøbeskyttelse i fællesskab

Humanitær hjælp, regionalstøtte, forskning og miljøbeskyttelse hører til de områder, som danskerne synes, der skal træffes beslutninger om i fællesskab i EU. Til gengæld vil danskerne gerne bevare den danske suverænitet på områder som sundhed og socialforsorg, kultur, medie- og uddannelsespolitik.

Generelt har danskerne et afklaret forhold til kompetencedelingen mellem den danske regering og EU's fællesskab. På alle områder er under 10% af danskerne i tvivl om, hvad de skal svare.

Figur 3.3: Og for hvert af det følgende?



Kilde: Eurobarometer 59.1-målingen ved GfK Danmark A/S, foråret 2003 (spg. 22b)

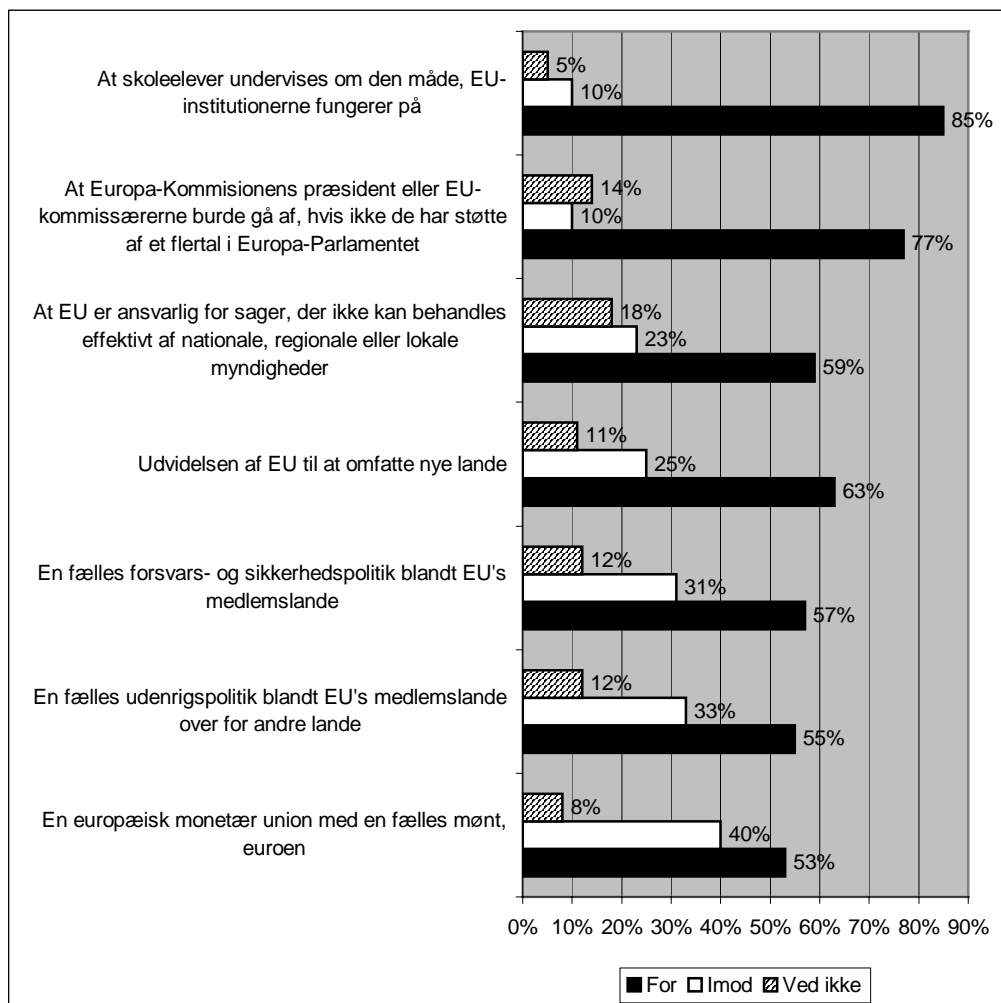
Dele af det retlige samarbejde bør ligge i EU

Et klart flertal af danskerne mener, at bekæmpelse af international terrorisme, af handel med og udnyttelse af mennesker, af organiseret kriminalitet og narkotika bør ske i fællesskab i EU.

Til gengæld mener et ligeså klart flertal, at lovgivningsmagten og – må man antage, administrationen af – retsvæsenet bør forestås af den danske regering. Det samme gælder forebyggelse af kriminalitet i byerne og forebyggelse af ungdomskriminalitet.

Danskerne er mest splittede på spørgsmålet om, hvorvidt reglerne for politisk asyl skal fastsættes af den danske regering eller i fællesskab i EU. 41% mener i fællesskab, mens 57% mener, at reglerne bør bestemmes af den danske regering.

Figur 3.4: Hvad er Deres mening om følgende udsagn? Fortæl mig venligst for hvert udsagn, om De er for eller imod.



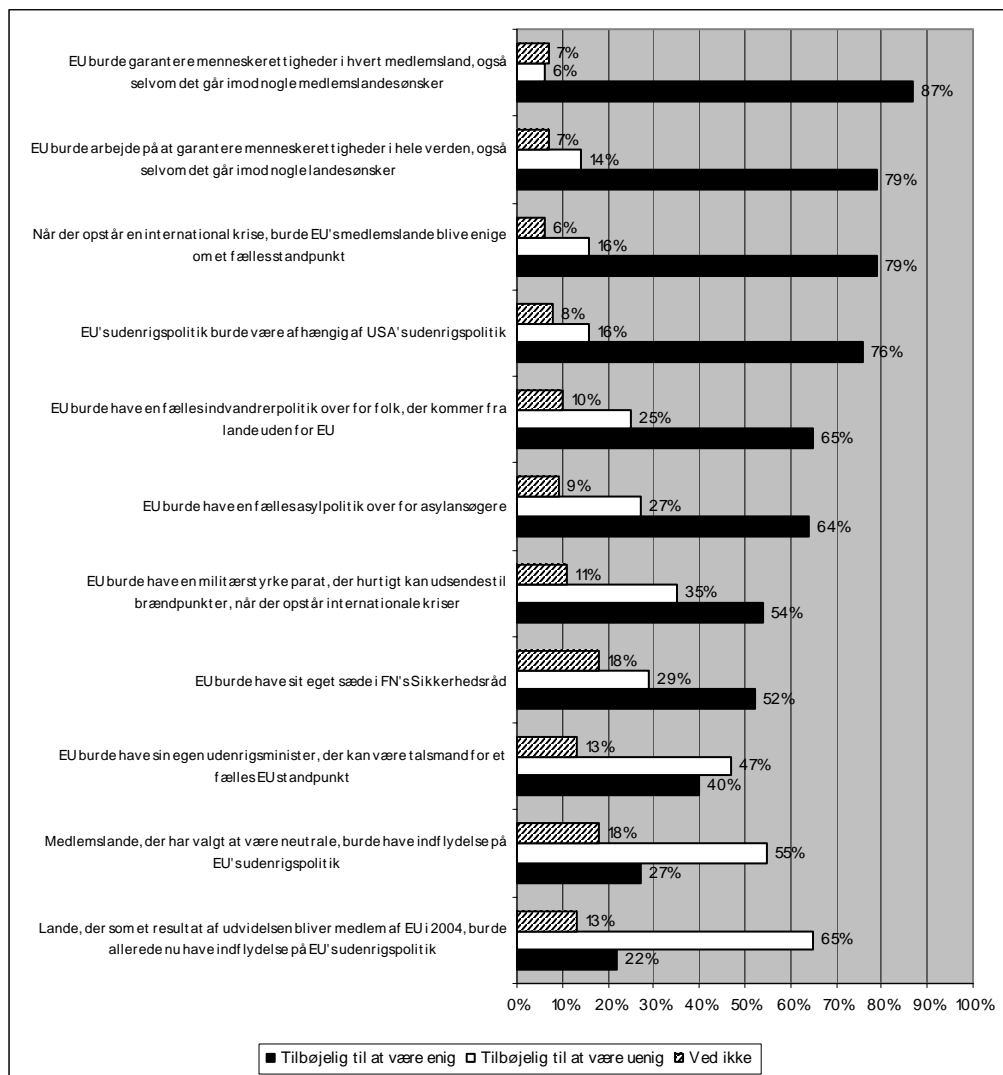
Kilde: Eurobarometer 59.1-målingen ved GfK Danmark A/S, foråret 2003 (spg. 23)

Flertal for fælles mønt, fælles udenrigspolitik og fælles forsvars- og sikkerhedspolitik

Danskerne er tilsyneladende ved at være klar til at afskaffe mindst to af forbeholdene overfor samarbejdet i EU. En fælles forsvars- og sikkerhedspolitik opnår tilslutning hos 57% af danskerne, mens kun 31% er imod, 55% går ind for en fælles udenrigspolitik, og 53% går ind for den fælles mønt, euroen.

Det er også bemærkelsesværdigt, at et meget klart flertal af danskerne på 77% går ind for, at Europa-Kommissionens præsident eller EU-kommissærer bør gå af, hvis de ikke har støtte fra et flertal i Europa-Parlamentet. Hvis deltagerne i undersøgelsen har bemærket detaljen i spørgsmålet, kræver de, at et flertal af parlamentarikerne støtter Kommissionsmedlemmerne – ikke kun, at et flertal ikke er imod. Danskernes klare holdning kan muligvis forstås på baggrund af den store generelle tillid til og rolle, som danskerne giver Europa-Parlamentet i EU-systemet, jf. for eksempel figurerne 2.3, 2.4 og 2.7.

Figur 3.5: EU har allerede en fælles sikkerheds- og udenrigspolitik og en europæisk sikkerheds- og forsvarspolitik. Der er i øjeblikket debat om, hvor meget længere man skal gå inden for disse områder. Er De tilbøjelig til at være enig, eller er De tilbøjelig til at være uenig i hvert af de følgende udsagn?



Kilde: Eurobarometer 59.1-målingen ved GfK Danmark A/S, foråret 2003 (spg. 24)

Danskerne for forstærket indhold af fælles sikkerheds, udenrigs- og forsvarspolitik

Et meget stort flertal af danskerne på 87% mener, at EU burde garantere menneskerettighederne i hvert medlemsland, også selv om det går mod det enkelte medlemslands ønsker.

Men også på mere kontroversielle områder er danskerne for en styrkelse af den fælles sikkerheds-, udenrigs- og forsvarspolitik. 79% mener således, at EU burde finde et fælles standpunkt, når der opstår en international krise, og 76% mener, at den politik bør være uafhængig af USA. Et flertal på 54% mener, at EU burde have en militær styrke parat, der kan udsendes til brændpunkter i internationale kriser.

Til trods for Danmarks selektive forhold til EU er et flertal af danskerne for en enten-eller holdning, når det gælder indflydelse på EU's kommende sikkerheds-, udenrigs- og forsvarspolitik. Et flertal på 65% mener således, at de nye medlemslande må vente med at få indflydelse, til de faktisk er kommet med i 2004, og et flertal på 55% mener, at lande, der har valgt at være neutrale, bør afskæres fra indflydelse på den fælles sikkerheds-, udenrigs- og forsvarspolitik.

STANDARD EUROBAROMETER 59.1

TECHNICAL SPECIFICATIONS

Between 18th March 2003 and 30th April 2003, the European Opinion Research Group, a consortium of Market and Public Opinion Research agencies, made out of INRA in Belgium – I.C.O. and GfK Worldwide, carried out wave 59.1 of the standard Eurobarometer, on request of the EUROPEAN COMMISSION, Directorate-General Press and Communication, Opinion Polls.

The Standard EUROBAROMETER 59.1 covers the population of the respective nationalities of the European Union Member States, aged 15 years and over, resident in each of the Member States. The basic sample design applied in all Member States is a multi-stage, random (probability) one. In each EU country, a number of sampling points was drawn with probability proportional to population size (for a total coverage of the country) and to population density.

For doing so, the points were drawn systematically from each of the "administrative regional units", after stratification by individual unit and type of area. They thus represent the whole territory of the Member States according to the EUROSTAT NUTS 2 (or equivalent) and according to the distribution of the resident population of the respective EU-nationalities in terms of metropolitan, urban and rural areas. In each of the selected sampling points, a starting address was drawn, at random. Further addresses were selected as every Nth address by standard random route procedures, from the initial address. In each household, the respondent was drawn, at random. All interviews were face-to-face in people's home and in the appropriate national language.

<u>COUNTRIES</u>	<u>TITLES</u>	<u>N° INTERVIEW:</u>	<u>FIELDWORK DATES</u>	<u>POPULATION 15+ (x 000)</u>
Belgium	A BELGIUM	1,112	18/03 – 28/04	
Denmark	DENMARK	1,000	18/03 – 29/04	
Germany (East)	A DEUTSCHLAND	1,021	22/03 – 9/04	
Germany (West)	A DEUTSCHLAND	1,050	21/03 – 9/04	
Greece	MARKET ANALYSIS	1,003	21/03 – 20/04	
Spain	A ESPAÑA	1,000	20/03 – 26/04	
France	ACTIMO	1,075	18/03 – 24/04	
Ireland	ISDOWNE Market Research	1,024	22/03 – 18/04	
Italy	A Demoskopea	1,027	20/03 – 15/04	
Luxembourg	AS	600	21/03 – 27/04	
Netherlands	SMART	1,008	22/03 – 22/04	
Austria	ICTRA	1,021	20/03 – 7/04	
Portugal	FRIS	1,001	29/03 – 22/04	
Sweden	CON MARKETING RESEARCH	1,046	23/03 – 20/04	
Sweden	SVERIGE	1,000	18/03 – 30/04	
United Kingdom	RTIN HAMBLIN LTD	1,011	18/03 – 29/04	
Northern Ireland	INTER MARKETING SURVEYS	308	23/03 – 17/04	
TOTAL NUMBER OF INTERVIEWS		16,307		

For each country a comparison between the sample and the universe was carried out. The Universe description was derived from Eurostat population data or from national statistics. For all EU member-countries a national weighting procedure, using marginal and intercellular weighting, was carried out based on this Universe description. As such in all countries, minimum gender, age, region NUTS 2 were introduced in the iteration procedure. For international weighting (i.e. EU averages), INRA (EUROPE) applies the official population figures as provided by EUROSTAT or national statistic offices. The total population figures for input in this post-weighting procedure are listed above.

The results of the Eurobarometer studies are reported in the form of tables, datafiles and analyses. Per question a table of results is given with the full question text in English, French and German. The results are expressed as a percentage of the total. The results of the Eurobarometer surveys are analysed and made available through the Directorate-General Press and Communication, Opinion Polls of the European Commission, rue de la Loi 200, B-1049 Brussels. The results are published on the Internet server of the European Commission: <http://europa.eu.int/comm/dg10/epo>. All Eurobarometer datafiles are stored at the Zentral Archiv (Universität Köln, Bachemer Strasse, 40, D-50869 Köln-Lindenthal), available through the CESSDA Database <http://www.nsd.uib.no/cessda/europe.html>. They are at the disposal of all institutes members of the European Consortium for Political Research (Essex), of the Inter-University Consortium for Political and Social Research (Michigan) and of all those interested in social science research.

Readers are reminded that survey results are estimations, the accuracy of which, everything being equal, rests upon the sample size and upon the observed percentage. With samples of about 1,000 interviews, the real percentages vary within the following confidence limits:

Appendix 1

served percentages	% or 90%	% or 80%	% or 70%	% or 60%	50%
nfidence limits	1.9%	2.5%	2.7%	3.0%	3.1%

**STANDARD EUROBAROMETER 59.1
CO-OPERATING AGENCIES AND RESEARCH EXECUTIVES**

**The European Opinion Research Group EEIG
P.a. INRA (EUROPE) - European Coordination Office SA/NV
Christine KOTARAKOS
159, avenue de la Couronne
B -1050 BRUSSELS – BELGIUM**

Tel. ++/32 2 642 47 11 – Fax: ++/32 2 648 34 08

e-mail: christine.kotarakos@eorg.be

BELGIQUE 159, avenue de la Couronne B-1050 BRUXELLES	INRA BELGIUM	Ms Verena MELAN verena.melan@inra.com	tel. ++/32 2 642 47 11 fax ++/32 2 648 34 08
DANMARK Sylows Allé, 1 DK-2000 FREDERIKSBERG	GfK DANMARK erik.christiansen@gfk.dk	Mr Erik CHRISTIANSEN fax	tel. ++/45 38 32 20 00 ++/45 38 32 20 01
DEUTSCHLAND Papenkamp, 2-6 D-23879 MÖLLN	INRA DEUTSCHLAND christian.holst@inra.de	Mr Christian HOLST fax	tel. ++/49 4542 801 0 ++/49 4542 801 201
ELLAS 190 Hymettus Street GR-11635 ATHENA	Market Analysis markanalysis@ marketanalysis.gr	Mr. Spyros Camileris fax.	tel. ++/30 1 75 64 688 ++/30/1/70 19 355
ESPAÑA	INRA ESPAÑA Avda de Burgos Nº 12, 8ª planta 28036 Madrid SPAIN	Ms Victoria MIQUEL victoria.miquel@ consulting.ecoipsos.es	tel. ++/34 91 7672199 fax ++/34 91 3834254
FRANCE 30, rue Saint Augustin F-75002 PARIS	CSA-TMO bruno.jeanbart@csa-tmo.fr	Mr. Bruno JEANBART fax	tel. ++/33 1 44 94 59 10 ++/33 1 44 94 40 01
IRELAND 49, St. Stephen's Green IRL-DUBLIN 2	LANSDOWNE Market Research roger@Lmr.ie	Mr Roger JUPP fax	tel. ++/353 1 661 34 83 ++/353 1 661 34 79
ITALIA Via Salaria, 290 I-00199 ROMA	INRA Demoskopea Santilli@demoskopea.it	Mrs Maria-Adelaïde SANTILLI fax	tel. ++/39 06 85 37 521 ++/39 06 85 35 01 75
LUXEMBOURG 46, rue du Cimetière L-1338 LUXEMBOURG	ILReS charles.margue@ilres.com	Mr Charles MARGUE fax	tel. ++/352 49 92 91 ++/352 49 92 95 555
NEDERLAND Noordse Bosje 13-15 NL - 1201 DA HILVERSUM	Intomart Dre.Koks@intomart.nl	Mr. Dré Koks fax	tel. ++/31/35/625 84 11 ++/31/35/625 84 33
AUSTRIA Brucknerstrasse, 3-5/4 A-4020 LINZ	SPECTRA neji@spectra.at	Ms Jitka NEUMANN fax	tel. ++/43/732/6901 ++/43/732/6901-4
PORTUGAL Rua Marquês da Fronteira, 8 – 1º Andar 1070 - 296 LISBOA	MetrisGfK	Ms Mafalda BRASIL mafaldabrasil@metris.gfk.pt	tel. ++/351 210 000 200 fax ++/351 210 000 290
FINLAND Itätuulenkuja 10 A FIN-02100 ESPOO	MDC MARKETING RESEARCH Ltd anu.simula@gallup.fi	Mrs Anu SIMULA fax	tel. ++/358 9 613 500 ++/358 9 613 50 423
SWEDEN S:t Lars väg 46 S-221 00 LUND	GfK SVERIGE rikard.ekdahl@gfksverige.se	Mr Rikard EKDAHL fax	tel. ++/46 46 18 16 00 ++/46 46 18 16 11
GREAT BRITAIN Mulberry House, Smith Square 36 UK-London Swip 3HL	MARTIN HAMBLIN LTD martinhamblin.co.uk	Mr. Ross Williams ross.williams@	tel. ++/44 207 222 81 81 fax ++/44 207 396 90 46

A.	YOUR SURVEY NUMBER	<input type="text"/>	<input type="text"/>	<input type="text"/>	<input type="text"/>	<input type="text"/>
B.	COUNTRY CODE	<input type="text"/>	<input type="text"/>			
C.	OUR SURVEY NUMBER	5	9	1		
D.	INTERVIEW NUMBER	<input type="text"/>	<input type="text"/>	<input type="text"/>	<input type="text"/>	<input type="text"/>

Q.1. What is your nationality? Please tell me the country(ies) that applies(y).

(MULTIPLE ANSWERS POSSIBLE)

Belgium	1,	→ Q.2
Denmark	2,	
Germany	3,	
Greece	4,	
Spain	5,	
France	6,	
Ireland	7,	
Italy	8,	
Luxembourg	9,	
Netherlands	10,	
Portugal	11,	
United Kingdom (Great Britain, Northern Ireland)	12,	
Austria	13,	
Sweden	14,	
Finland	15,	
Other countries	16,	→ Close interview
DK	17,	

EB59.0 - Q.1. - TREND

Q.2. When you get together with friends, would you say you discuss political matters frequently, occasionally, or never?

Frequently 1
 Occasionally 2
 Never 3
 DK 4

EB58.1 - Q.2. - TREND

Q.3. When you hold a strong opinion, do you ever find yourself persuading your friends, relatives or fellow workers to share your views? Does this happen...? (READ OUT)

often 1
 from time to time 2
 rarely 3
 never 4
 DK 5

EB58.1 - Q.3. - TREND

Q.4. I would like to ask you a question about how much trust you have in certain institutions. For each of the following institutions, please tell me if you tend to trust it or tend not to trust it?

	READ OUT	TEND TO TRUST	TEND NOT TO TRUST	DK
1	The press	1	2	3
2	Radio	1	2	3
3	Television	1	2	3
4	Justice/the (NATIONALITY) legal system	1	2	3
5	The police	1	2	3
6	The army	1	2	3
7	The religious institutions	1	2	3
8	Trade unions	1	2	3
9	Political parties	1	2	3
10	Big companies	1	2	3
11	The (NATIONALITY) government	1	2	3
12	The (NATIONALITY) Parliament (USE PROPER NAME FOR LOWER HOUSE - FR: "ASSEMBLEE NATIONALE", GE: "BUNDESTAG", UK: "HOUSE OF COMMONS")	1	2	3
13	The European Union	1	2	3
14	The United Nations	1	2	3
15	Charitable or voluntary organisations	1	2	3

EB57.1 - Q.8. - TREND MODIFIED

Q.5. What do you think are the two most important issues facing (OUR COUNTRY) at the moment? (SHOW CARD - READ OUT - MAX. 2 ANSWERS POSSIBLE)

Crime.....	1,
Public transports	2,
Economic Situation.....	3,
Rising prices/inflation	4,
Taxation	5,
Unemployment	6,
Terrorism.....	7,
Defence/Foreign affairs	8,
Housing	9,
Immigration	10,
Health care system.....	11,
The educational system	12,
Pensions	13,
Protecting the environment	14,
Other (SPONTANEOUS)	15,
DK	16,

EB57.2 - Q.2. - TREND

Q.6. Here is a list of things that some people say they are afraid of. For each of these, please tell me if, personally, you are afraid of it, or not?

	READ OUT	AFRAID	NOT AFRAID	DK
1	A world war	1	2	3
2	A nuclear conflict in Europe	1	2	3
3	A conventional war in Europe (not nuclear, bacteriological or chemical)	1	2	3
4	The accidental launch of a nuclear missile	1	2	3
5	An accident in a nuclear power station	1	2	3
6	Spread of nuclear, bacteriological or chemical weapons of mass destruction	1	2	3
7	Ethnic conflicts in Europe	1	2	3

8	International terrorism	1	2	3
9	Organised crime	1	2	3
10	Epidemics	1	2	3

EB58.1 - Q.29. - TREND

- Q.7. Using this scale, how much do you feel you know about the European Union, its policies, its institutions? (SHOW CARD WITH SCALE)

KNOW NOTHING AT ALL								KNOW A GREAT DEAL		DK
1	2	3	4	5	6	7	8	9	10	11

EB58.1 - Q.9. - TREND

- Q.8. In general, how would you prefer to get information about the European Union? How else?
(SHOW CARD - READ OUT - MULTIPLE ANSWERS POSSIBLE)

- A short leaflet, that just gives an overview 1,
 A more detailed brochure 2,
 A book giving you a complete description 3,
 A video tape 4,
 On the Internet 5,
 A CD-Rom 6,
 A computer terminal allowing you to consult databases 7,

 From the television 8,

 From the radio 9,
 From daily newspapers 10,
 From other newspapers, magazines 11,
 From posters 12,
 I do not want information about the European Union (SPONTANEOUS) 13,
 None of these ways (SPONTANEOUS) 14,
 DK 15,

EB58.1 - Q.11. - TREND

- Q.9. Generally speaking, do you think that (OUR COUNTRY)'s membership of the European Union is...?

- a good thing 1
 a bad thing 2

neither good nor bad	3
DK	4

EB58.1 - Q.12. - TREND

Q.10. Taking everything into consideration, would you say that (OUR COUNTRY) has on balance benefited or not from being a member of the European Union?

Benefited	1
Not benefited	2
DK	3

EB58.1 - Q.13. - TREND

Q.11. In general, does the European Union conjure up for you a very positive, fairly positive, neutral, fairly negative or very negative image?

Very positive	1
Fairly positive	2
Neutral	3
Fairly negative	4
Very negative	5
DK	6

EB58.1 - Q.14. - TREND

Q.12. In the near future, do you see yourself as...? (SHOW CARD - READ OUT - ONE ANSWER ONLY)

(NATIONALITY) only	1
(NATIONALITY) and European	2
European and (NATIONALITY)	3
European only	4
DK	5

EB58.1 - Q.32. - TREND

Q.13. What does the European Union mean to you personally? (SHOW CARD - READ OUT - MULTIPLE

ANSWERS POSSIBLE - ROTATE TOP TO BOTTOM/BOTTOM TO TOP)

Peace	1,
Economic prosperity	2,
Social protection	3,
Freedom to travel, study and work anywhere in the European Union	4,
Cultural diversity	5,
Stronger say in the world	6,
Euro	7,
Unemployment	8,
Bureaucracy	9,
Waste of money	10,
Loss of our cultural identity	11,
More crime	12,
Not enough control at external frontiers	13,
Other (SPONTANEOUS)	14,
DK	15,

EB57.1 - Q.18. - TREND

Q.14. It has been suggested that the name of the European Union be changed. Of the following options, which do you prefer? (SHOW CARD - READ OUT - ONE ANSWER ONLY)

The European Community	1
United Europe	2
The United States of Europe	3
The United Nations of Europe	4
No change, it should remain the European Union	5
Some other name	6
DK	7

EB59.1 - NEW

Q.15. Have you heard of...?

	READ OUT	YES	NO	DK
1	the European Parliament	1	2	3
2	the European Commission	1	2	3
3	the Council of Ministers of the European Union	1	2	3
4	the Court of Justice of the European Union	1	2	3
5	the European Ombudsman	1	2	3
6	the European Central Bank	1	2	3
7	the European Court of Auditors	1	2	3
8	the Committee of the Regions of the European Union	1	2	3
9	the Economic and Social Committee of the European Union	1	2	3
10	the Convention on the future of the European Union	1	2	3

EB58.1 - Q.19. - TREND

Q.16. And for each of the following European bodies, do you think it plays an important role or not in the life of the European Union?

	READ OUT	IMPORTANT	NOT IMPORTANT	DK
1	The European Parliament	1	2	3
2	The European Commission	1	2	3
3	The Council of Ministers of the European Union	1	2	3
4	The Court of Justice of the European Union	1	2	3
5	The European Ombudsman	1	2	3
6	The European Central Bank	1	2	3
7	The European Court of Auditors	1	2	3
8	The Committee of the Regions of the European Union	1	2	3
9	The Economic and Social Committee of the European Union	1	2	3
10	The Convention on the future of the European Union	1	2	3

EB58.1 - Q.20. - TREND MODIFIED

Q.17. And, for each of them, please tell me if you tend to trust it or tend not to trust it?

	READ OUT	TEND TO TRUST	TEND NOT TO TRUST	DK
1	The European Parliament	1	2	3
2	The European Commission	1	2	3
3	The Council of Ministers of the European Union	1	2	3
4	The Court of Justice of the European Union	1	2	3
5	The European Ombudsman	1	2	3
6	The European Central Bank	1	2	3
7	The European Court of Auditors	1	2	3
8	The Committee of the Regions of the European Union	1	2	3
9	The Economic and Social Committee of the European Union	1	2	3
10	The Convention on the future of the European Union	1	2	3

EB58.1 - Q.21. - TREND

ASK Q.18. AND Q.19. ONLY IN GREECE

Q.18. In the European Union, each member state, in turn, becomes the President of the Council of Ministers for six months. Right now, it's the turn of Greece. Have you recently read in the newspapers or heard on the radio or television anything about the Greek presidency?

Yes 1
 No.....2
 DK3

EB58.1 - Q.23. - TREND

Q.19. Whether you have heard about it or not, do you think it is important or not that Greece is President of the Council of Ministers of the European Union at this time? Would you say it is...? (READ OUT)

very important 1
 important2
 not very important.....3
 not at all important.....4
 DK5

EB58.1 - Q.24. - TREND

ASK ALL

Q.20. a) On the whole, are you very satisfied, fairly satisfied, not very satisfied or not at all satisfied with the way democracy works in (OUR COUNTRY)? (SHOW CARD WITH SCALE)

b) And how about the way democracy works in the European Union? (SHOW SAME CARD)

READ OUT		VERY SATISFIED	FAIRLY SATISFIED	NOT VERY SATISFIED	NOT AT ALL SATISFIED	DK
a)	In (OUR COUNTRY)	1	2	3	4	5
b)	In the European Union	1	2	3	4	5

EB58.1 - Q.22. a. & b. - TREND

Q.21. Now, I am going to read out a list of actions that the European Union could undertake. For each one, please tell me if, in your opinion, it should be a priority, or not?

	READ OUT	PRIORITY	NOT A PRIORITY	DK
1	Successful enlargement of the European Union to include new member countries (N)	1	2	3
2	Getting closer to European citizens, for example by giving them more information about the European Union, its policies and its institutions	1	2	3
3	Successfully implementing the single European currency, the euro	1	2	3
4	Fighting poverty and social exclusion	1	2	3
5	Protecting the environment	1	2	3
6	Guaranteeing the quality of food products	1	2	3
7	Protecting consumers and guaranteeing the quality of other products	1	2	3
8	Fighting unemployment	1	2	3
9	Reforming the institutions of the European Union and the way they work	1	2	3
10	Fighting organised crime and drug trafficking	1	2	3
11	Asserting the political and diplomatic importance of the European Union around the world	1	2	3
12	Maintaining peace and security in Europe	1	2	3
13	Guaranteeing the rights of the individual and respect for the principles of democracy in Europe	1	2	3
14	Fighting terrorism	1	2	3
15	Fighting illegal immigration	1	2	3

EB58.1 - Q.27. - TREND MODIFIED

Q.22. a) For each of the following areas, do you think that decisions should be made by the government, or made jointly within the European Union? (NATIONALITY)

	READ OUT - ROTATE	(NATIONALITY) GOVERNMENT	JOINTLY WITHIN EUROPEAN UNION	DK
1	Defence	1	2	3
2	Protection of the environment	1	2	3
3	Currency	1	2	3
4	Humanitarian aid	1	2	3
5	Health and social welfare	1	2	3
6	Basic rules for broadcasting and press	1	2	3
7	Fight against poverty/social exclusion	1	2	3
8	The fight against unemployment	1	2	3
9	Agriculture and fishing policy	1	2	3
10	The support to regions which are experiencing economic difficulties	1	2	3
11	Education	1	2	3
12	Scientific and technological research	1	2	3
13	Information about the European Union, its policies and institutions	1	2	3
14	Foreign policy towards countries outside the European Union	1	2	3
15	Cultural policy	1	2	3

EB58.1 - Q.25.a. - TREND

Q.22. b) And, for each of the following?

	READ OUT - ROTATE	(NATIONALITY) GOVERNMENT	JOINTLY WITHIN EUROPEAN UNION	DK
1	Immigration policy	1	2	3
2	Rules for political asylum	1	2	3
3	The fight against organised crime	1	2	3
4	Police	1	2	3
5	Justice	1	2	3
6	Accepting refugees	1	2	3
7	Juvenile crime prevention	1	2	3
8	Urban crime prevention	1	2	3
9	The fight against drugs	1	2	3
10	The fight against the trade in, and exploitation of, human beings	1	2	3
11	The fight against international terrorism	1	2	3
12	Tackling the challenges of an ageing population	1	2	3

EB58.1 - Q.25. b. - TREND

Q.23. What is your opinion on each of the following statements?

Please tell me for each statement, whether you are for it or against it.

	READ OUT – ROTATE	FOR	AGAINST	DK
1	A European Monetary Union with one single currency, the euro	1	2	3
2	One common foreign policy among the member states of the European Union, towards other countries	1	2	3
3	A common defence and security policy among European Union member states	1	2	3
4	The enlargement of the European Union to include new countries	1	2	3
5	The European Union being responsible for matters that cannot be effectively handled by national, regional and local governments	1	2	3
6	The resignation of the President of the European Commission and the European Commissioners if they do not have the support of a majority in the European Parliament	1	2	3
7	Teaching school children about the way European Union institutions work	1	2	3

EB59.0 - Q.2. - TREND

Q.24. The European Union already has a Common Security and Foreign Policy and a European Security and Defence Policy. There is now a debate about how much further these should be developed. Do you tend to agree or tend to disagree with each of the following statements?

	READ OUT - ROTATE	TEND TO AGREE	TEND TO DISAGREE	DK
1	The European Union should have a rapid military reaction force that can be sent quickly to trouble spots when an international crisis occurs	1	2	3
2	When an international crisis occurs, European Union member states should agree a common position	1	2	3
3	The European Union should have its own Foreign Minister, who can be the spokesperson for a common European Union position	1	2	3
4	The European Union should have its own seat on the United Nations Security Council	1	2	3
5	Member states which have opted for neutrality should have a say in European Union foreign policy	1	2	3
6	Countries which will join the European Union in 2004 as a result of enlargement should already have a say in European Union foreign policy	1	2	3
7	European Union foreign policy should be independent of United States foreign policy	1	2	3
8	The European Union should guarantee Human Rights in each member state, even if this is contrary to the wishes of some member states	1	2	3
9	The European Union should work to guarantee Human Rights around the world, even if this is contrary to the wishes of some other countries	1	2	3
10	The European Union should have a common immigration policy towards people from outside the European Union	1	2	3
11	The European Union should have a common asylum policy towards asylum seekers	1	2	3

EB59.1 - NEW

Q.25. In your opinion, should decisions concerning European defence policy be taken by national governments, by NATO or by the European Union? (ONE ANSWER ONLY)

National governments1
 NATO2
 The European Union3
 Other (SPONTANEOUS)4
 DK5

EB58.1 - Q.30 - TREND

Q.26. From the following list, which are the sources that you use the most to inform yourself about the current international situation?
(READ OUT - SEVERAL ANSWERS POSSIBLE)

- Newspapers and magazines in (OUR COUNTRY) 1,
 Newspapers and magazines from other countries 2,
 Radio stations in (OUR COUNTRY) 3,
 Radio stations from other countries 4,
 News on (NATIONALITY) TV 5,
 News on TV from other countries 6,
 Television debates with politicians 7,
 Television debates with experts 8,
 Continuous TV News channels 9,
 The Internet 10,
 Discussions with colleagues, friends and relatives 11,
 Other (SPONTANEOUS) 12,
 None (SPONTANEOUS) 13,
 DK 14,

EB59.1 - NEW

Q.27. In your opinion, would you say that the United States tend to play a positive role, a negative role or neither a positive nor a negative role regarding...?

	READ OUT	POSITIVE	NEGATIVE	NEITHER POSITIVE NOR NEGATIVE	DK
1	peace in the world	1	2	3	4
2	the fight against terrorism	1	2	3	4
3	growth of the world economy	1	2	3	4
4	the fight against poverty in the world	1	2	3	4
5	protection of the environment	1	2	3	4

EB58.1 - Q.48. - TREND

Q.28. a) Which one of the following do you think has most influence on decision-making within the European Union?
(SHOW CARD - ONE ANSWER ONLY)

b) And which one of the following do you think should have the most influence?
(SHOW SAME CARD - ONE ANSWER ONLY)

	READ OUT	a) MOST INFLUENCE	b) SHOULD HAVE THE MOST INFLUENCE
1	Citizens	1	1
2	National governments	2	2
3	The European Commission	3	3
4	The European Parliament	4	4
5	National parliaments (N)	5	5
6	Businesses	6	6
7	Trade unions	7	7
8	Pressure groups, lobbies	8	8
9	Other (SPONTANEOUS)	9	9
10	DK	10	10

EB56.3 - Q.58. - TREND MODIFIED

Q.29. Do you tend to agree or tend to disagree with each of the following statements?

	READ OUT	TEND TO AGREE	TEND TO DISAGREE	DK
1	Decisions taken by the European Union have an impact on my daily life	1	2	3
2	Decisions taken by the European Union are generally sound	1	2	3
3	All in all, I understand how the European Union works	1	2	3
4	(OUR COUNTRY)'s influence is important within the European Union	1	2	3
5	The European Union listens to the opinions of people like me	1	2	3
6	Big countries have the most power in the European Union	1	2	3
7	Small countries can protect their interests effectively in the European Union	1	2	3
8	The way that the European Union works is too complex	1	2	3
9	More responsibilities should be transferred from the member states to the European Union	1	2	3
10	The European Union will work well after enlargement	1	2	3
11	After enlargement, there will be more bureaucracy in the European Union	1	2	3
12	There should be closer co-operation between member states in economic matters	1	2	3
13	There should be closer co-operation between member states in social matters	1	2	3

EB56.3 - Q.57. - TREND MODIFIED

Q.30. Do you think that the European Union should or should not have a Constitution?

Should 1

Should not.....2

DK3

EB58.1 - Q.49. - TREND

Q.31. For each of the following statements about the European Convention, could you please tell me if you think it is true or false?

	READ OUT	TRUE	FALSE	DK
1	The Convention is working on proposals to reform the European Union	1	2	3
2	Our government is represented on the Convention	1	2	3
3	Our Parliament is represented on the Convention	1	2	3
4	The governments of future member states are already represented on the Convention	1	2	3
5	The Convention will complete its work this year	1	2	3
6	The European Union member states will be allowed to modify the Convention's final proposals	1	2	3
7	Citizens will have the opportunity to accept or to reject the Convention's final proposals	1	2	3

EB59.1 - NEW

Q.32. The European Convention is responsible for thinking about how the European Union will function following enlargement to include new countries. Do you tend to agree or tend to disagree with each of the following statements?

	READ OUT	TEND TO AGREE	TEND TO DISAGREE	DK
1	We are hearing a lot about the Convention at the moment	1	2	3
2	The media should tell us more about what the Convention is doing	1	2	3
3	Politicians should tell us more about what the Convention is doing	1	2	3

EB59.1 - NEW

Q.33. At the moment, the European Commission is composed of 20 independent Commissioners, including at least one from each member state. Following the enlargement of the European Union, the number of Commissioners may have to increase. Do you tend to agree or tend to disagree with each of the following statements?

	READ OUT	TEND TO AGREE	TEND TO DISAGREE	DK
1	After enlargement, there should continue to be at least one Commissioner from each member state	1	2	3
2	If there were to be a Commissioner from each member state, the European Union would become inefficient	1	2	3
3	Every member state should have the right to appoint a Commissioner	1	2	3
4	Small member states should have the right to appoint the same number of Commissioners as big member states	1	2	3
5	(OUR COUNTRY)'s interests would suffer if there were no (NATIONALITY) Commissioner	1	2	3

EB59.1 - NEW

Q.34. Which, if any of the following statements comes closest to your own opinion? The President of the European Commission should be... ? (SHOW CARD - READ OUT - ONE ANSWER ONLY)

solely nominated by the Heads of State or Heads of Government of the European Union (M)	1
solely elected by the European Parliament (M)	2
chosen both by the European Parliament as well as Heads of State or Heads of Government (N)	3
directly elected by the citizens of the European Union	4
other (SPONTANEOUS)	5
DK	6

EB58.1 - Q.50. - TREND MODIFIED

Q.35. The European Council is composed of Heads of State or Heads of Government of member states and the President of the Commission. The presidency of the European Council is taken by each country in turn, for a period of six months. Do you think that...? (READ OUT - ONE ANSWER ONLY)

the six-month period should be retained because it gives each member state a chance to hold the Presidency of the European Union on a regular basis.....	1
the period of the Presidency should be extended because six months is too short to achieve significant results	2
DK	3

EB59.1 - NEW

Q.36. Currently, each member state has the right of veto in certain areas. In the future, should a right of veto...?

be retained in order to preserve essential national interests	1
be limited to a very few essential areas	2
be given up for all decisions in order to make the European Union more efficient	3
DK	4

EB59.1 - NEW

Q.37. At present, each member state passes on to the European Union a part of its tax revenue. Would you prefer to pay this contribution directly to the European Union, or not?

Yes	1
No	2
DK	3

EB57.1 - Q.43. - TREND

Q.38. Supposing a (APPROPRIATE REFERENCE TO NATIONAL ELECTIONS/GENERAL ELECTIONS - FR: "PRESIDENTIAL ELECTIONS") were being held tomorrow, can you tell me on a scale of 1 to 10 how likely it is that you would vote in that election? Please place yourself at a point on this scale where "1" indicates that you would definitely not vote, "10" indicates that you would definitely vote and the remaining numbers indicates something in between these two positions.
(READ OUT - SHOW CARD WITH SCALE)

1 (WOULD DEFINITELY NOT VOTE)									10 (WOULD DEFINITELY VOTE)	DK
1	2	3	4	5	6	7	8	9	10	11

EB57.1 - Q.44. - TREND

Q.39. And, supposing there was a European Parliament election being held tomorrow, can you tell me on a scale of 1 to 10 how likely it is that you would vote in that election? Please place yourself at a point on this scale where "1" indicates that you would definitely not vote, "10" indicates that you would definitely vote and the remaining numbers indicates something in between these two positions.
(READ OUT - SHOW SAME CARD WITH SCALE AS IN Q.38.)

1 (WOULD DEFINITELY NOT VOTE)									10 (WOULD DEFINITELY VOTE)	DK
1	2	3	4	5	6	7	8	9	10	11

EB57.1 - Q.46. - TREND SLIGHTLY MODIFIED

Q.40. Since the last European Parliament elections, have you seen or heard anything about or had any contacts with a member of the European Parliament in any of the following ways?
(SHOW CARD - READ OUT - MULTIPLE ANSWERS POSSIBLE)

- Yes, I have read about members of the European Parliament in newspapers or magazines 1,
 Yes, I have seen members of the European Parliament on television 2,
 Yes, I have heard members of the European Parliament on the radio..... 3,
 Yes, I have read about members of the European parliament on the Internet 4,
 Yes, I have received leaflet(s), newsletter(s) or letter(s) from (a) member(s)
 of the European Parliament..... 5,
 Yes, I have seen members of the European parliament at (a) public meeting(s)..... 6,
 No, I have not seen or heard anything about or had any contacts with
 a member of the European Parliament..... 7,
 Other (SPONTANEOUS) 8,
 DK..... 9,

EB57.1 - Q.51. - TREND SLIGHTLY MODIFIED

Q.41. Would you personally be interested in seeing or hearing more about members of the European Parliament in any of the ways we have just talked about?

(SHOW CARD - READ OUT - MULTIPLE ANSWERS POSSIBLE)

- Yes, I would be interested in reading about members of the European Parliament in newspapers or magazines.....1,
- Yes, I would be interested in seeing members of the European Parliament on television2,
- Yes, I would be interested in hearing members of the European Parliament on the radio.....3,
- Yes, I would be interested in reading, seeing or hearing about members of the European Parliament on the Internet (M).....4,
- Yes, I would be interested in receiving leaflet(s), newsletter(s) or letter(s) from (a) member(s) of the European Parliament.....5,
- Yes, I would be interested in seeing members of the European Parliament at (a) public meeting(s).....6,
- No, I would not be interested7,
- Other (SPONTANEOUS)8,
- DK.....9,

EB57.1 - Q.52. - TREND SLIGHTLY MODIFIED

Q.42. Please consider each of the following and tell me how much its activities, decisions and so on affect people like yourself? In each case, do they have a great effect, some effect or no effect?

(SHOW CARD WITH SCALE)

	READ OUT	GREAT EFFECT	SOME EFFECT	NO EFFECT	DK
1	The (NATIONAL) government	1	2	3	4
2	The (LOWER HOUSE OF NATIONAL PARLIAMENT - UK: "HOUSE OF COMMONS")	1	2	3	4
3	The European Union as a whole	1	2	3	4
4	The European Parliament in particular	1	2	3	4
5	Regional (or local) government in (OUR COUNTRY) (THE MOST IMPORTANT LEVEL OF SUB-NATIONAL GOVERNMENT)	1	2	3	4

EB57.1 - Q.47. - TREND

Q.43. For each of the following statements, please tell me whether you totally agree, tend to agree, tend to disagree or totally disagree?

	READ OUT	TOTALLY AGREE	TEND TO AGREE	TEND TO DISAGREE	TOTALLY DISAGREE	DK
1	The members of the European Parliament are good at protecting your interests	1	2	3	4	5
2	The European Parliament has more power than the (LOWER HOUSE OF NATIONAL PARLIAMENT - UK: "HOUSE OF COMMONS")	1	2	3	4	5
3	European Parliament elections are really important	1	2	3	4	5

EB59.1 - NEW

Q.44. Do you think the next European Parliament election campaign should mainly focus on...?
(SHOW CARD - READ OUT - MULTIPLE ANSWERS POSSIBLE)

- issues specific to (OUR COUNTRY) 1,
- agriculture 2,
- environment 3,
- crime 4,
- employment..... 5,
- immigration..... 6,
- education..... 7,
- common defence policy..... 8,
- foreign policy 9,
-enlargement of
- the European Union 10,
- the reform of European Union institutions 11,
-the activities of
- the European Parliament..... 12,
- rights as a European Union citizen..... 13,
- DK 14,

EB59.1 - NEW

Q.45. Would you be more likely to vote in the European (Parliament) elections if...?

	READ OUT	YES	NO	DK
1	public transport was free on election day	1	2	3
2	polling stations were set up in supermarkets	1	2	3
3	it were possible to vote on the Internet	1	2	3
4	it were possible to vote at your workplace	1	2	3
5	local, regional or national elections were organised on the same day as the European elections	1	2	3
6	European elections took place on the same day throughout the European Union	1	2	3
7	(DO NOT ASK IN B, I, IRL AND UK) there were regional lists of candidates	1	2	3
8	citizens from other member states were candidates on the ballot paper	1	2	3
9	(DO NOT ASK IN COUNTRIES WHERE IT DOES NOT APPLY) you had more time to put your name on the Electoral Register	1	2	3

EB59.1 - NEW

Now let's talk about another topic: enlargement of the European union.

Q.46. Which of these 3 options do you prefer for the immediate future of the European Union?
(SHOW CARD - READ OUT - ONE ANSWER ONLY)

- The European Union should be enlarged to include all the countries wishing to join 1
- The European Union should be enlarged to include only some of the countries wishing to join.....2
- The European Union should not be enlarged to any additional countries3
- None of these (SPONTANEOUS)4
- DK5

EB58.1 - Q.39. - TREND

Q.47. Thinking about the enlargement of the European Union to include new European countries, do you tend to agree or tend to disagree with each of the following statements?

	READ OUT - ROTATE	TEND TO AGREE	TEND TO DISAGREE	DK
1	The more countries there are in the European Union, the more peace and security will be guaranteed in Europe	1	2	3
2	Enlargement will not cost more for existing member countries like (OUR COUNTRY)	1	2	3
3	After enlargement to include new countries, (OUR COUNTRY) will become less important in Europe	1	2	3
4	The more countries there are, the more unemployment there will be in (OUR COUNTRY)	1	2	3
5	The European Union should help future member countries financially, even before they join	1	2	3
6	Once new countries have joined the European Union, (OUR COUNTRY) will receive less financial aid from it	1	2	3
7	With more countries, it will be much more difficult to make decisions on a European scale	1	2	3
8	The more member countries within the European Union, the more important it will be in the world	1	2	3
9	With more member countries, Europe will be culturally richer	1	2	3
10	The European Union must reform the way its institutions work before welcoming new members	1	2	3

EB58.1 - Q.43. - TREND

Q.48. How well informed do you feel about the enlargement, that is new countries joining the European Union? Do you feel...?
(SHOW CARD - READ OUT - ONE ANSWER ONLY)

very well informed 1
well informed 2
not very well informed 3
not at all well informed 4
DK 5

EB58.1 - Q.44. - TREND

Q.49. Which of the following countries, if any, have you ever heard of?
(DO NOT SHOW CARD - MULTIPLE ANSWERS POSSIBLE)

EB56.3 - Q.28. - TREND

Q.50. And which of them have you visited or do have links of any kind with?
(SHOW CARD - MULTIPLE ANSWERS POSSIBLE)

	READ OUT	Q.49 HEARD OF	Q.50 VISITED OR LINKS
1	Bulgaria	1,	1,
2	Cyprus	2,	2,
3	Czech Republic	3,	3,
4	Estonia	4,	4,
5	Hungary	5,	5,
6	Latvia	6,	6,
7	Lithuania	7,	7,
8	Malta	8,	8,
9	Poland	9,	9,
10	Romania	10,	10,
11	Slovakia	11,	11,
12	Slovenia	12,	12,
13	Turkey	13,	13,
14	None of these (SPONTANEOUS)	14,	14,

EB56.3 - Q.29. - TREND MODIFIED

Let's begin with a few short questions about the European Union.

IF SPLIT BALLOT A

Q.2.

What is your opinion on each of the following statements?

Please tell me for each statement, whether you are for it or against it.

	READ OUT – ROTATE	FOR	AGAINST	DK
1	A European Monetary Union with one single currency, the euro	1	2	3
2	One common foreign policy among the member states of the European Union, towards other countries	1	2	3
3	A common defence and security policy among European Union member states	1	2	3
4	The enlargement of the European Union to include new countries	1	2	3
5	The European Union being responsible for matters that cannot be effectively handled by national, regional and local governments	1	2	3
6	The resignation of the President of the European Commission and the European Commissioners if they do not have the support of a majority in the European Parliament	1	2	3
7	Teaching school children about the way European Union institutions work	1	2	3

EB58.1 - Q.26. -TREND

IF SPLIT BALLOT B

Q.2.a) The European Union is currently composed of fifteen countries. Several other countries have applied to join the European Union. The accession of these new countries constitutes the enlargement of the European Union. Before this interview, had you already heard of the enlargement of the European Union?

(INT.: IF "DK", PLEASE CODE "NO")

..... Yes 1

..... No 2

EB59.0 - NEW

b) Are you, personally, totally in favour, rather in favour, rather opposed or totally opposed to the enlargement of the European Union? (SHOW CARD – READ OUT – ONE ANSWER ONLY)

..... Totally in favour

1

..... Rather in favour

2

..... Rather opposed

3

..... Totally opposed

4

..... It depends on the

country(ies) (SPONTANEOUS) 5

..... DK 6

EB59.0 - NEW