



## EUROBAROMETERN 58 - NATIONELL STANDARD- RAPPORT

### *Sveriges roll i ett EU i förändring*

En rapport för Europeiska  
kommissionens representation i  
Sverige

*”Eventuella förklaringar eller åsiktsyttringar speglar inte Europeiska kommissionens  
åsikter, utan är författarens egna”*

15 januari 2003

---

EORG E.E.I.G.

111 rue Colonel Bourg – 1140 Brussels - Belgium

Tel : +32 / 2 – 775.01.12 – Fax : +32 / 2 – 761.02.75 – Email : [info@eorg.be](mailto:info@eorg.be)

**Innehållsförteckning**

<u>Sammanfattning</u>	<u>33</u>
<u>1. Inledning</u>	8
<u>2. Svenskarnas kunskaper om EU</u>	9
<u>2.1 Hur mycket anser sig svenskarna veta om EU?</u>	9
<u>2.2 Informationskällor och svenskarnas preferenser</u>	10
<u>2.3 Den europeiska integrationen</u>	12
<u>3. Svenskarnas uppfattning om EU och Sverige</u>	13
<u>3.1 Hur fungerar demokratin i Sverige och i EU?</u>	13
<u>3.2 Vilken uppfattning har svenskarna om EU?</u>	14
<u>3.3 Vilken inställning har svenskarna till EU?</u>	19
<u>3.4 Är EU-medlemskapet en fördel eller en nackdel för Sverige?</u>	21
<u>3.5 Svenskarnas nationella/europeiska identitet</u>	24
<u>4. Svenskarna och EU:s institutioner</u>	25
<u>4.1 Känner svenskarna till EU:s institutioner?</u>	25
<u>4.2 Hur viktiga är institutionerna?</u>	25
<u>4.3 Litar svenskarna på EU:s institutioner?</u>	26
<u>4.4 Vilka åtgärder ska prioriteras av EU?</u>	26
<u>5. Sverige och euron – på tröskeln till folkomröstning</u>	28
<u>5.1 Är svenskarna för eller emot EMU och euron?</u>	28
<u>5.2 Hur fästa är svenskarna vid kronan?</u>	31
<u>6. EU:s utvidgning – en realitet</u>	33
<u>6.1 Är svenskarna för eller emot en utvidgning?</u>	33
<u>6.2 Vilka länder ska enligt svenskarna delta i en utvidgning?</u>	37
<u>6.3 Hur ska en eventuell utvidgning genomföras?</u>	38
<u>6.4 Vad vet svenskarna om utvidgningen?</u>	40
<u>6.5 Vad anser svenskarna vara utvidgningens för- och nackdelar?</u>	42
<u>7. EU:s grundläggande principer och rättigheter</u>	43
<u>7.1 EU:s författning</u>	43
<u>7.2 EU-kommissionens ordförande</u>	44
<u>7.3 Vetorätt</u>	46
<u>7.4 Ansvarsfördelning mellan Sverige och EU?</u>	47
<u>7.3. Inom vilka områden ska beslut fattas av den svenska regeringen, och inom vilka ska beslut fattas gemensamt på EU-nivå?</u>	48
<u>Tekniska specifikationer och frågeformulär</u>	50

## **Sammanfattning**

Underlag för denna rapport är en opinionsundersökning utförd i EU:s medlemsstater under oktober 2002. Undersökningen syftar till att ge EU-kommissionen en bild av hur EU-medborgarna tycker och tänker. Rapportens mål är att fokusera på frågor som är viktiga för svenskarna.

Svenskarnas svar ingår i de värden som nedan anges för EU och EU-genomsnittet.

### ***Hur mycket anser sig svenskarna veta om EU?***

Medelvärdet för svenskarnas EU-kunskaper är 4,7 på en tiogradig skala. Medelvärdet i EU när man använder samma skala är 4,4. Om man jämför med EU-genomsnittet så verkar svenskarna alltså anse sig veta mer om EU.

### ***Informationskällor och svenskarnas preferenser***

85 % av svenskarna säger sig vara intresserade av att söka information om EU. Motsvarande siffra för hela EU är 80 %. 14 % av svenskarna säger att de aldrig söker information eller inte är intresserade, vilket är en betydligt lägre siffra än i EU i övrigt, där motsvarande andel är 19 %. Det innebär även att antalet ointresserade i Sverige har minskat sedan tidigare undersökningar.

De flesta svenskar får sin information via medierna. Den viktigaste informationskällan är TV (76 %), följt av dagstidningar (68 %) och radio (41 %). Man kan också se att svenskarna får information om EU på andra sätt än EU-medborgarna i genomsnitt, med dagstidningar som tydligaste exempel. Den bild som visas av hur svenskarna får sin information går också igen när man tittar på hur de vill bli informerade.

### ***Den europeiska integrationen***

När man ser på hur snabbt medborgarna uppfattar att den europeiska integrationen går framåt framgår att EU-medborgarna tycker att takten är högre nu än vad svenskarna gör. Man frapperas av att medborgarna både i Sverige och i EU i stort vill att integrationen ska gå snabbare. EU-genomsnittet är dock högre än de svenska värdena när det gäller önskemål om att integrationen borde gå snabbare.

### ***Hur fungerar demokratin i Sverige och i EU?***

Svenskarna tycker att demokratin på nationell nivå fungerar bra. 77 % av de tillfrågade anser sig vara mycket eller ganska nöjda med den svenska demokratin. När det gäller demokratin inom EU är svenskarna dock mer skeptiska. Här överväger antalet som är missnöjda med hur demokratin fungerar. När det gäller inställningen till den nationella demokratin är svenskarna långt mer nöjda än EU-genomsnittet. Det är dock tvärtom när det gäller demokratin inom EU, där svenskarna är mer missnöjda än EU-genomsnittet.

### ***Vilken uppfattning har svenskarna om EU?***

Jämfört med EU-genomsnittet tycker en lägre andel att det är bra att Sverige är EU-medlem och en betydligt större del av svenskarna, över dubbelt så många, tycker motsatsen. Andelen svenskar som tycker att EU-medlemskapet är bra har dock ökat med 5 % sedan den föregående undersökningen (43 % mot 38 %). Andelen som tycker att det är dåligt har minskat med 4 % (23 % mot 27 %). Åsikterna om Sveriges EU-medlemskap har varierat under de senaste åren. Man kan dock se att andelen svenskar som tycker att det är bra att Sverige är EU-medlemmar ökade betydligt i december 2001 mot tidigare och har sedan legat kvar på ungefär samma nivå.

### ***Vilken inställning har svenskarna till EU?***

Om man jämför svenskarnas allmänna inställning till EU med EU-genomsnittet ser man att svenskarna överlag är mer negativa. En betydligt större del av svenskarna är ganska negativa eller mycket negativa (30 % mot 13 %) och en betydligt mindre del är positiva eller mycket positiva (36 % mot 50 %) till Europeiska Unionen. Det verkar dock som om svenskarna blir alltmer positiva till EU. Andelen svenskar som är negativa har minskat med 14 % sedan juni 2001.

### ***Är EU-medlemskapet en fördel eller en nackdel för Sverige?***

En knapp tredjedel av svenskarna tycker att Sverige tjänat på att gå med i EU. Nästan hälften tycker däremot att Sverige förlorat på medlemskapet. Hälften av EU-medborgarna tycker att deras land tjänat på att gå med i EU, medan drygt en fjärdedel tycker att deras land förlorat på att gå med.

Om man tittar på utvecklingen över tiden kan sägas att andelen svenskar som anser att vi tjänat på EU-medlemskapet legat relativt fast under det senaste året, medan andelen som anser att vi förlorat på EU-medlemskapet har minskat något jämfört med den föregående undersökningen.

Hälften av EU-medborgarna och nästan hälften av svenskarna tror att EU-medlemskapet inneburit lika många fördelar som nackdelar för dem personligen. En knapp fjärdedel av både svenskarna och EU-medborgarna tror att EU-medlemskapet inneburit fler fördelar för dem, medan en dryg åttondel både i Sverige och hela EU tror att EU-medlemskapet inneburit fler nackdelar för dem personligen.

### ***Svenskarnas nationella/europeiska identitet***

Hälften av svenskarna betraktar sig som enbart svenskar. Hälften av EU-medborgarna ser sig i första hand som medborgare i det egna landet, men också som européer. När det gäller svenskarnas identitet är det klart att svenskarna har en starkare nationell identitet än fallet är i övriga EU.

### ***Känner svenskarna till EU:s institutioner?***

Svenskarna verkar ha en stor kännedom om EU:s tre stora institutioner, Europeiska kommissionen, Europaparlamentet och EU:s ministerråd. Europaparlamentet har enligt undersökningen en särställning bland institutionerna i och med att hela 99 % av svenskarna säger sig känna till det. En stor del av svenskarna säger sig också känna till EG-domstolen och

Europeiska centralbanken. Endast en fjärdedel av svenskarna säger sig känna till Europeiska ombudsmannen och endast 34 % av svenskarna känner till konventet om Europeiska unionens framtid. Om man jämför de svenska resultaten med EU-genomsnittet ser man att betydligt fler svenskar säger sig känna till EU:s ministerråd, medan betydligt färre svenskar säger sig känna till Europeiska revisionsrätten.

### ***Hur viktiga är institutionerna?***

När det gäller hur viktiga EU:s institutioner är enligt svenskarna går samma mönster igen som när det gäller svenskarnas kännedom om dem. De institutioner som svenskarna känner till bäst är också de som de tycker är viktigast.

### ***Litar svenskarna på EU:s institutioner?***

Svenskarna verkar inte ha så stort förtroende för EU:s institutioner. De verkar ha störst förtroende för EG-domstolen (58 %), följt av Europeiska Centralbanken (52 %) och Europaparlamentet (51 %). Ingen av de andra institutionerna hade ens hälften av de tillfrågades förtroende.

### ***Vilka åtgärder ska prioriteras av EU?***

Om man tittar på vilka frågor som svenskarna anser ska prioriteras i framtiden i EU framgår att de tycker att ett stort antal frågor bör prioriteras. En klar majoritet av svenskarna anser att det är viktigt att EU närmar sig medborgarna och att demokratin och individernas rättigheter respekteras i Europa. De tycker även att miljöhänsyn och sociala hänsyn som bekämpande av arbetslösheten ska stå högt på dagordningen. Brottsbekämpning verkar också vara en prioritet för svenskarna, liksom fred och säkerhet i Europa. Frågor som svenskarna tycker att man kan nedprioritera är införandet av euron och EU:s politiska och diplomatiska roll i världen.

När det gäller välkomnandet av nya medlemsstater tycker en knapp majoritet av svenskarna att det är en fråga som EU ska prioritera. Motsvarande för hela EU är 24 % lägre (31 % mot 55 %). Det verkar alltså som om svenskarna är tveksamma till EU-utvidgningen, men ändå mer positiva än övriga EU-medborgare.

### ***Är svenskarna för eller emot EMU och euron?***

Hälften av svenskarna säger sig vara för EMU och euron, jämfört med drygt hälften av danskarna, nästan en tredjedel av britterna och sju tiondelar av medborgarna i euroområdet. Två femtedelar av svenskarna och danskarna säger sig vara emot EMU och euron, jämfört med tre femtedelar av britterna och endast en fjärdedel av medborgarna i euroområdet.

### ***Hur fästa är svenskarna vid kronan?***

Nästan hälften av svenskarna tror att det skulle vara bra om euron ersatte den nationella valutan, jämfört med drygt hälften av danskarna och en fjärdedel av britterna. Hälften av britterna tror att det skulle vara dåligt om euron ersatte den nationella valutan, jämfört med mindre än en tredjedel av svenskarna och danskarna.

Hälften av svenskarna känner sig bekväma med att använda euron, jämfört med nästan 2/3 av EU-medborgarna. En fjärdedel av svenskarna har inte använt euron än. Något som är anmärkningsvärt är dock att fler svenskar anser att det fungerar mycket bra att använda euron än EU-genomsnittet.

### ***Är svenskarna för eller emot en utvidgning av EU?***

Nästan två tredjedelar av svenskarna säger sig vara för en utvidgning av EU, jämfört med drygt hälften av EU-medborgarna. Nästan en tredjedel av EU-medborgarna är emot en utvidgning av EU, jämfört med nästan en fjärdedel av svenskarna. En majoritet av svenskarna i denna undersökning säger sig vara positiva till en utvidgning av EU. Jämfört med EU-genomsnittet är svenskarna betydligt mer positiva och mindre negativa.

### ***Vilka länder ska enligt svenskarnas uppfattning delta i en utvidgning av EU?***

Svenskarna har en positivare inställning till EU-utvidgningen än EU-genomsnittet. Detta gäller alla länder, även om svenskarna är mer positiva till en utvidgning med nordiska, västeuropeiska och baltiska stater än till en utvidgning med stater i Central- och Östeuropa och på Balkan.

Över en tredjedel av svenskarna tycker att man ska låta alla länder som vill bli medlemmar i EU, jämfört med en femtedel av EU-medborgarna. Nästan en femtedel både av svenskarna och av EU-medborgarna vill inte att EU ska utvidgas. En betydligt större andel svenskarna än EU-medborgare i stort tycker att alla länder som vill bli medlemmar i EU ska beredas möjlighet till detta. När det gäller de andra svarsalternativen följer opinionen i Sverige EU-genomsnittet. Om man jämför med tidigare Eurobarometrar kan man se att andelen som inte tycker att EU bör utvidgas krympt under det senaste året. Efter att våren 2002 ha varit uppe på hela 33 % är siffran numera nere på 17 %, det vill säga i paritet med de undersökningar som genomfördes under 2001.

### ***Vad vet svenskarna om utvidgningen?***

En fjärdedel av svenskarna tycker att de är välinformerade om utvidgningen, jämfört med en femtedel av EU-medborgarna. Nästan en femtedel av svenskarna tycker att de inte alls är informerade om utvidgningen, jämfört med drygt en fjärdedel av EU-medborgarna. Även om skillnaden inte är så stor så verkar det som om svenskarna anser sig var bättre informerade än EU-genomsnittet.

Andelen svenskar som anser sig vara välinformerade om utvidgningen har ökat konstant i Eurobarometerns undersökningar. Detta är ett tecken på att informationsarbetet i Sverige är på rätt väg, men även på att svenskarna intresserar sig mer och mer för frågan om EU:s utvidgning.

### ***Vad anser svenskarna vara utvidgningens för- och nackdelar?***

Svenskarna tror att freden och säkerheten skulle garanteras och att EU skulle bli viktigare i världen och Europa kulturellt rikare, om EU utvidgas med fler stater. Svenskarna tror också att utvidgningen kommer att kosta mer för länder som redan är med, samt att Sverige kommer att bli mindre viktigt i Europa och få lägre ekonomiskt stöd från EU efter utvidgningen. Svenskarna tycker heller inte att EU bör hjälpa framtida medlemmar ekonomiskt, innan de blir medlemmar. När det gäller EU:s framtida styre anser en majoritet av svenskarna att det kommer att bli mycket svårare att fatta beslut på EU-nivå och att EU som en konsekvens av detta måste reformera det sätt på vilket dess institutioner fungerar innan nya medlemmar välkomnas. Svenskarnas åsikter om dessa påståenden har inte ändrats nämnvärt sedan den förra Eurobarometern.

### ***EU:s författning***

Nästan två tredjedelar av EU-medborgarna tycker att EU bör ha en författning, jämfört med drygt hälften av svenskarna. Nästan en tredjedel av svenskarna tycker inte att EU bör ha en författning, jämfört med nästan en tiondel av EU-medborgarna.

### ***EU-kommissionens ordförande***

Fler svenskar än EU-medborgare tycker att ordföranden i Europeiska kommissionen borde väljas av majoriteten av Europaparlamentet. Fler EU-medborgare än svenskar tycker att ordföranden i Europeiska kommissionen borde väljas av medborgarna i direkta val. En majoritet av svenskarna (liksom i övriga EU) tycker att ordföranden ska tillsättas antingen av EU-medborgarna i direkta val eller väljas av Europaparlamentet. Nästan 4/5 av svenskarna tycker att EU-kommissionens ordförande och kommissionärer ska avgå om de inte har stöd av en majoritet i Europaparlamentet, jämfört med sju av tio EU-medborgare.

### ***Vetorätt***

Nästan två tredjedelar av svenskarna tycker att den vetorätt som varje medlemsstat har i de viktigaste eller känsligaste frågorna i EU ska bibehållas, jämfört med drygt hälften av EU-medborgarna. Cirka en fjärdedel av både svenskarna och EU-medborgarna tycker att vetorätten borde avskaffas.

### ***Ansvarsfördelning mellan Sverige och EU?***

Tre femtedelar av svenskarna tycker att EU ska ansvara för frågor som inte kan skötas effektivt på nationell, regional eller lokal nivå, vilket är en något lägre siffra än för samtliga EU-medborgare. Trots att vissa frågor skulle kunna hanteras effektivare på EU-nivå, tycker drygt en fjärdedel av svenskarna ändå inte EU ska ansvara för dem, jämfört med nästan en femtedel av EU-medborgarna.

Om man tittar på de olika politikområden som de tillfrågade ombads att svara på om de skulle skötas på nationell nivå eller gemensamt inom EU, är det frapperande att se att svenskarna tycker att de flesta frågor sköts bäst på nationell nivå.

# 1. Inledning

Underlag för denna nationella standardrapport är en opinionsundersökning utförd i EU:s medlemsstater under oktober 2002. Undersökningen syftar till att ge en bild av hur EU-medborgarna tycker och tänker. Rapportens mål är att fokusera på för Sverige viktiga frågor och lyfta fram dem ur den innehållsrika men också svåröverskådliga informationsmängd som Eurobarometern representerar. Där det är av intresse och där utrymmet tillåter, ska det också beskrivas hur opinionen förändrat sig över tiden (trender) och visa på regionala och socio-demografiska skillnader i opinionen.

Rapporten är indelad i sju huvudavsnitt, som i sin tur är indelade i underavsnitt. Under varje avsnitt ska jag med hjälp av diagram och tabeller försöka åskådliggöra undersökningens resultat för att sedan analysera det som jag funnit intressant.

År 2002 har varit ett förändringsår för EU. Den mest märkbara förändringen för många EU-medborgare var säkert införandet av euromynt och eurosedlar i början av året. Detta konkretiserade på ett påtagligt sätt vad som för de flesta tidigare bara varit siffror på ett kontoutdrag från banken. Erfarenheterna av införandet av den gemensamma valutan har överlag varit positiva. Medborgarna tog till sig de nya mynten och sedlarna utan alltför stora problem. I vissa medlemsstater har dock röster höjts mot att handlare "avrundat uppåt" när nya priser sattes i euro istället för den nationella valutan, vilket i sin tur inneburit betydande prisökningar. I Sverige har EMU och eurofrågan länge varit en het potatis. Regeringen har nu satt ett datum för folkomröstning i frågan (den 14 september 2003) och också formulerat den fråga som väljarna ska ta ställning till.

Den kanske mest betydelsefulla händelsen för EU:s framtid var Europeiska rådets möte i Köpenhamn den 12–13 december 2002, då förhandlingarna om EU-medlemskap avslutades med tio länder. Om anslutningsavtalen godkänns kan Cypern, Estland, Lettland, Litauen, Malta, Polen, Slovakien, Slovenien, Tjeckien och Ungern bli medlemmar den 1 maj 2004. Anslutningsavtalen ska dock godkännas i såväl varje kandidatland som i de nuvarande medlemsländerna och i Europaparlamentet. Beroende på varje kandidatlands författning ska dessutom en folkomröstning hållas i många kandidatländer.

För att möta den planerade utvidgningen står det helt klart att EU:s institutionella ram och administration av viktiga politikområden måste förändras. Hur detta ska ske är en viktig fråga som diskuterats mycket under år 2002, en diskussion som kommer att fortsätta även under detta år. Många för EU:s framtid viktiga frågor har diskuterats i Bryssel inom ramen för EU:s framtidskonvent. Konventet, som ska avslutas i juni 2003, ska arbeta fram tankar om och rekommendationer för hur ett utvidgat EU med 25 medlemsstater eller fler ska styras och fungera. Konventets arbete kommer att ligga till grund för EU:s planerade regeringskonferens år 2004.

Bland annat dessa frågor ska behandlas nedan inom ramen för den svenska standardrapporten för Eurobarometer 58.1.

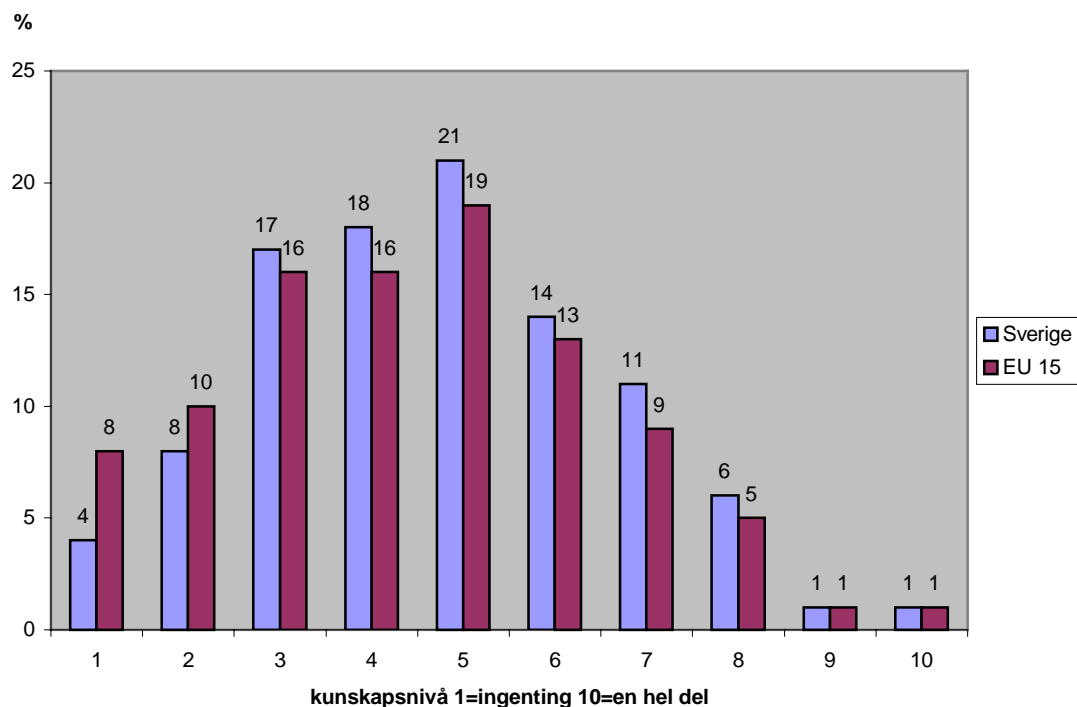
Svenskarnas svar ingår i de värden som i rapporten anges för EU och EU-genomsnitt.



## 2. Svenskarnas kunskaper om EU

### 2.1 Hur mycket anser sig svenskarna veta om EU?

- Medelvärde för svenskarnas EU-kunskaper är 4,7 på en tiogradig skala.
- Medelvärde i EU när man använder samma skala är 4,4.



Figur 1 Hur mycket anser sig svenskarna veta om EU? (Svenskarnas svar ingår i värdet för EU 15)

Om man jämför med EU-genomsnittet så verkar svenskarna anse sig veta mer om EU. Det är endast på de två lägsta kunskapsnivåerna som EU-genomsnittet är högre än det svenska, vilket väl får anses vara positivt. Kan det vara så att det faktum att vi inte varit EU-medlemmar så länge gör att folk är mer intresserade och att EU-relaterade frågor diskuteras mer i medierna, hemmen, skolorna och på arbetsplatserna?

## 2.2 Informationskällor och svenskarnas preferenser

- 85 % av svenskarna säger sig var intresserade av att söka information om EU.
- Motsvarande siffra för hela EU är 80 %.

Informationskällor / värde (%)	Sverige	EU-15 (inkl Sv)
Möten	4	3
Diskussioner med släktingar, vänner & kollegor	31	20
Dagstidningar	68	47
Andra tidningar, tidskrifter	20	20
TV	76	69
Radio	41	29
Internet	27	14
Böcker, broschyrer, informationshäften	19	9
Cd-rom	0	1
Europainformation på anslagstavlor	7	4
Informationskontor om EU	4	1
Statliga eller kommunala informationskontor	4	2
Fackföreningar eller yrkesorganisationer	5	2
Andra organisationer (t.ex. konsumentorganisationer osv.)	3	2
En medlem av Europaparlamentet eller en riksdagsledamot	2	1
Annat	1	1
Söker aldrig information/ inte intresserad <sup>1</sup>	14	19
Vet ej	1	1

Tabell 2 informationskällor om EU

Vi kan se att en stor majoritet av svenskarna är intresserade av att söka information om EU och vad som händer inom unionen. Av svenskarna säger 14 % att de aldrig söker information eller inte är intresserade, vilket är en betydligt lägre siffra än i EU totalt, där motsvarande andel är 19 %. Detta innebär även att antalet ointresserade i Sverige har minskat sedan tidigare undersökningar. Detta kan nog bero på det stora utrymme som EU-frågor får i svensk media, speciellt med hänsyn till den kommande folkomröstningen om EMU och diskussionen om EU:s utvidgning och framtid. Dessa frågor kommer att behandlas utförligt längre fram i denna rapport.

De flesta svenskar får sin information via medierna. Den största informationskällan är TV (76 %), följt av dagstidningar (68 %) och radio (41 %). Man kan också se att svensken får information om EU på andra sätt än den genomsnittlige EU-medborgaren, med dagstidningar som tydligaste exempel. Betydligt fler svenskar än EU-genomsnittet säger sig även få information genom diskussioner med arbetskamrater, släktingar och vänner. Detta är också

---

<sup>1</sup> Dessa personer tillfrågades inte om vilken informationskälla de skulle föredra (se tabell 3 nedan).

något som tyder på att intresset för EU-frågor är stort i landet. Anmärkningsvärt är att drygt en fjärdedel av de tillfrågade svenskarna säger sig få information via Internet, en siffra som är betydligt högre än EU-genomsnittet.

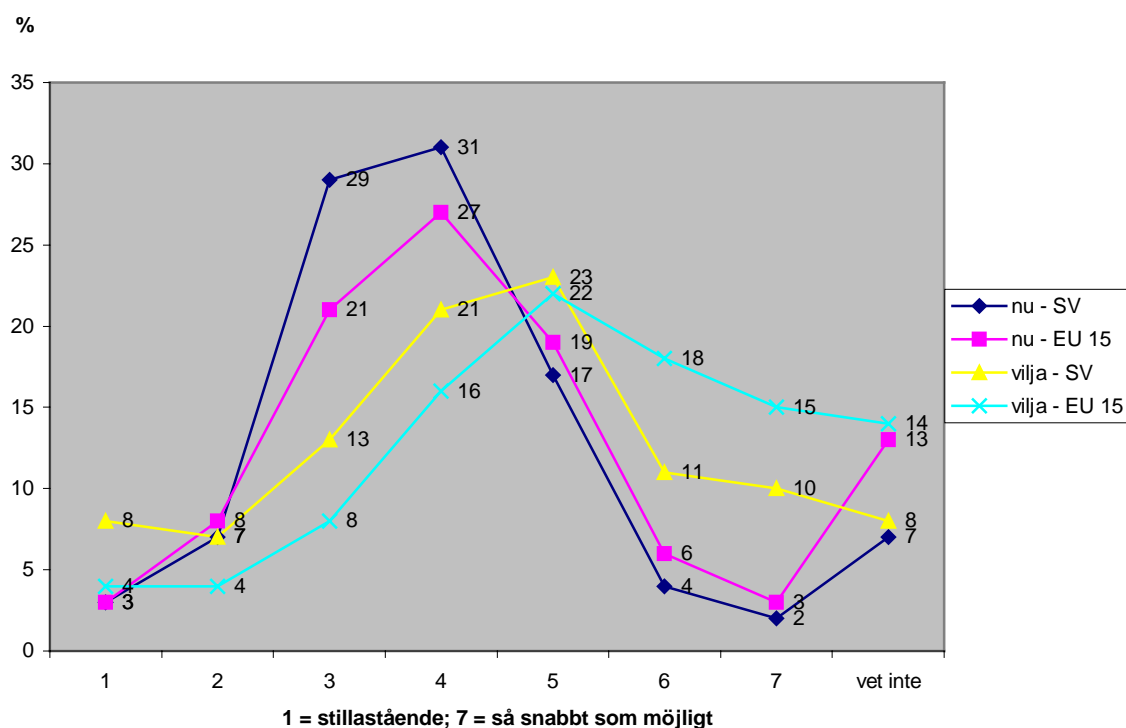
Önskad informationskälla / värde(%)	Sverige (av 863 pers)	EU-15 (inkl Sv) (av 13091pers)
Kortfattad informationsfolder som bara ger en översikt	27	17
En mer detaljerad broschyr	24	19
En bok som ger en fullständig beskrivning	12	9
En videokassett	6	7
På Internet	22	15
CD-romskiva	4	4
En dataterminal som gör det möjligt att konsultera databaser	6	4
Via TV	64	64
Via radio	33	25
Via dagstidningar	52	38
Via andra tidningar, tidskrifter	12	15
Via affischer	3	4
Jag vill inte ha information om EU	2	2
Inget av dessa sätt	1	1
Vet ej	8	4

Tabell 3 svenskarnas preferenser när det gäller information om EU

Den bild som visas av hur svenskarna får sin information går också igen när man tittar på hur de vill bli informerade. Det verkar som om svenskarna hittat sina informationskanaler och är nöjda med dem. Värt att notera är att betydligt fler svenskar än EU-genomsnittet vill ha sin information via dagstidningar och via en kortfattad informationsbroschyr.

## 2.3 Den europeiska integrationen

- Medelvärde för den nuvarande takten i Sverige på en sjugradig skala är 3,76.
- Motsvarande medelvärde för hela EU är 3,96.
- Medelvärde för önskad takt i Sverige är 4,23.
- Motsvarande medelvärde för hela EU är 4,89.



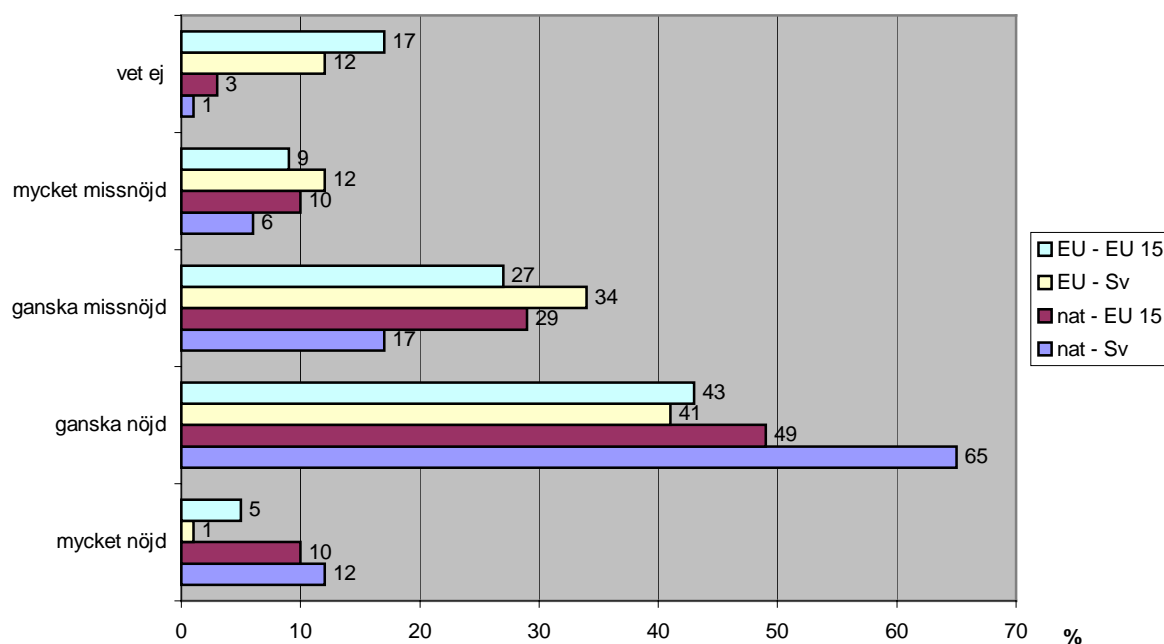
Figur 4 den europeiska integrationen (Svenskarnas svar ingår i värdet för EU 15)

När man ser på hur medborgarnas uppfattning av hur snabbt den europeiska integrationen går framåt ser man att EU-medborgarna tycker att takten är högre nu än vad svenskarna gör. Man frapperas av att medborgarna både i Sverige och i EU i stort tycker att integrationen ska gå snabbare. När det gäller önskemål om hur snabb integrationen ska gå är dock EU-genomsnittet högre än de svenska värdena.

### 3. Svenskarnas uppfattning om EU och Sverige

#### 3.1. Hur fungerar demokratin i Sverige och i EU?

- Över tre fjärdedelar av svenskarna är nöjda med hur demokratin fungerar i Sverige.
- Inte ens hälften av svenskarna är nöjda med hur demokratin fungerar i EU.

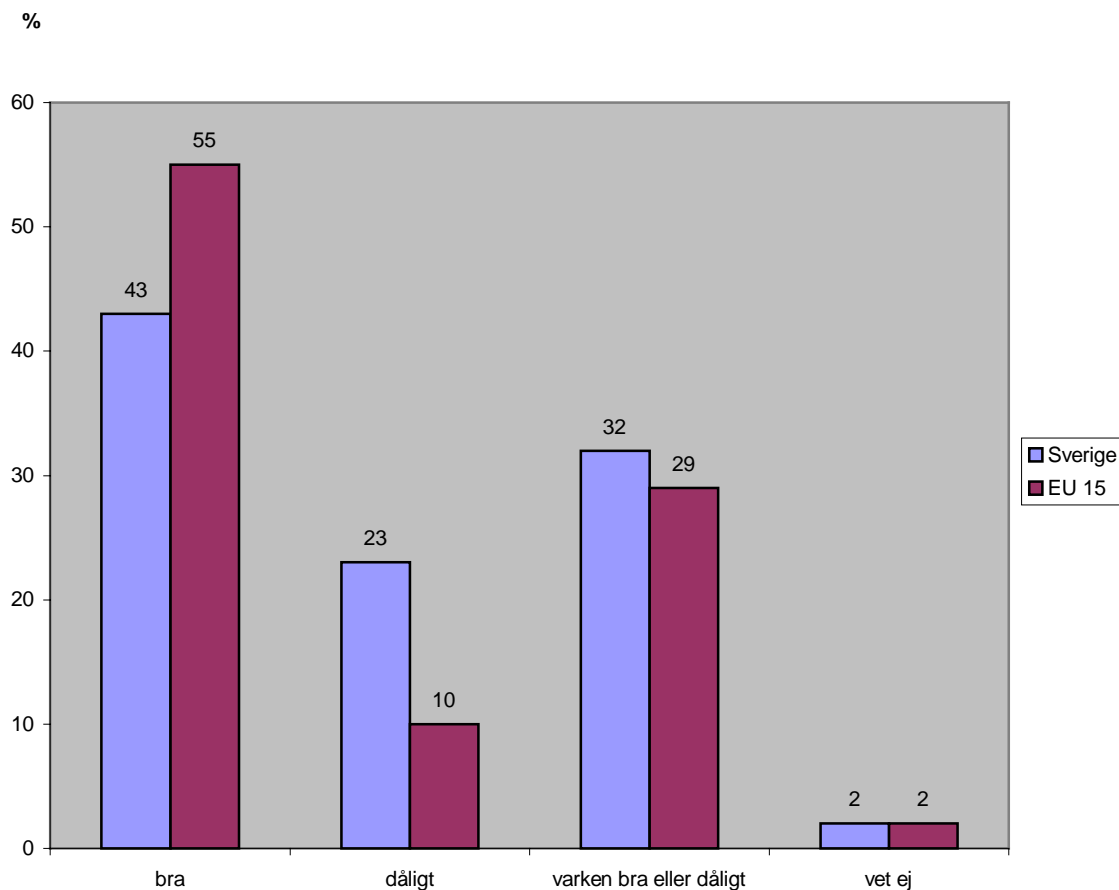


Figur 5 Hur fungerar demokratin i Sverige och i EU? (Svenskarnas svar ingår i värdet för EU 15)

Svenskarna tycker att demokratin på nationell nivå fungerar bra. 77 % av de tillfrågade anser sig vara mycket eller ganska nöjda med den svenska demokratin. När det gäller demokratin inom EU är svenskarna dock mer skeptiska. Här överväger antalet som är missnöjda med hur demokratin fungerar (45 % mot 42 %). När det gäller inställningen till den nationella demokratin är svenskarna långt mer nöjda än EU-genomsnittet. Det är dock tvärtom när det gäller demokratin inom EU, där svenskarna är mer missnöjda än EU-genomsnittet.

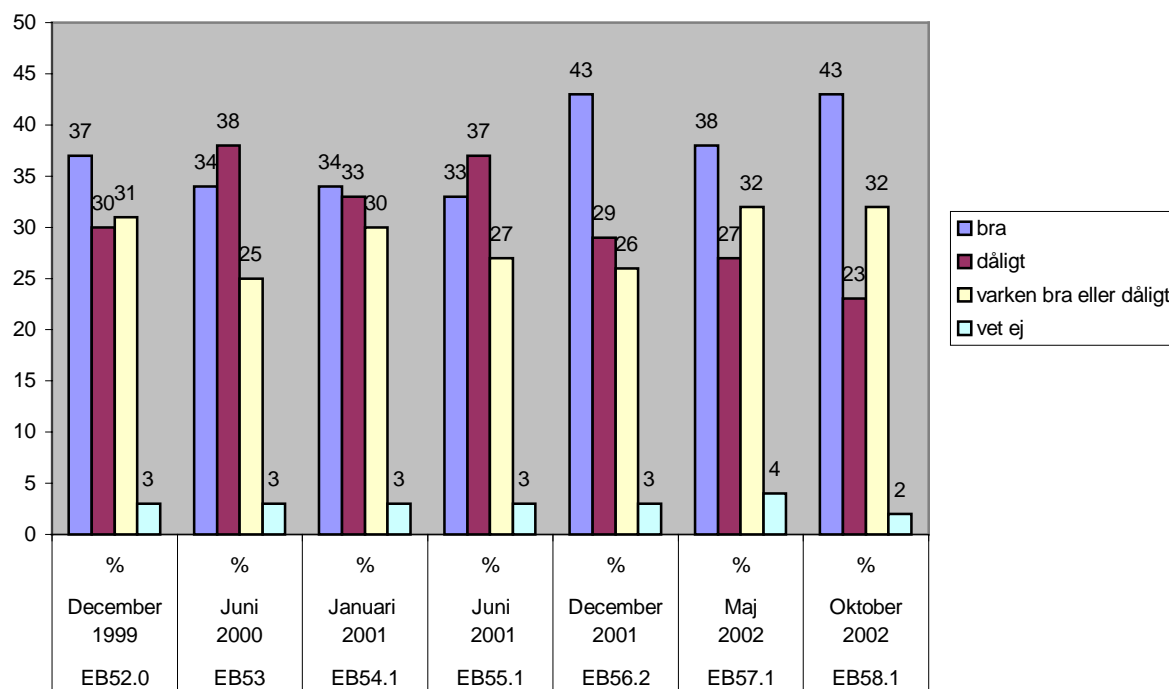
### 3.2. Vilken uppfattning har svenskarna om EU?

- En minoritet av svenskarna tycker att det är bra att Sverige är med i EU.
- Nästan en fjärdedel av dem tycker att det är dåligt.
- en tredjedel av svenskarna är neutrala.



Figur 6 svenskarnas uppfattning om EU (Svenskarnas svar ingår i värdet för EU 15)

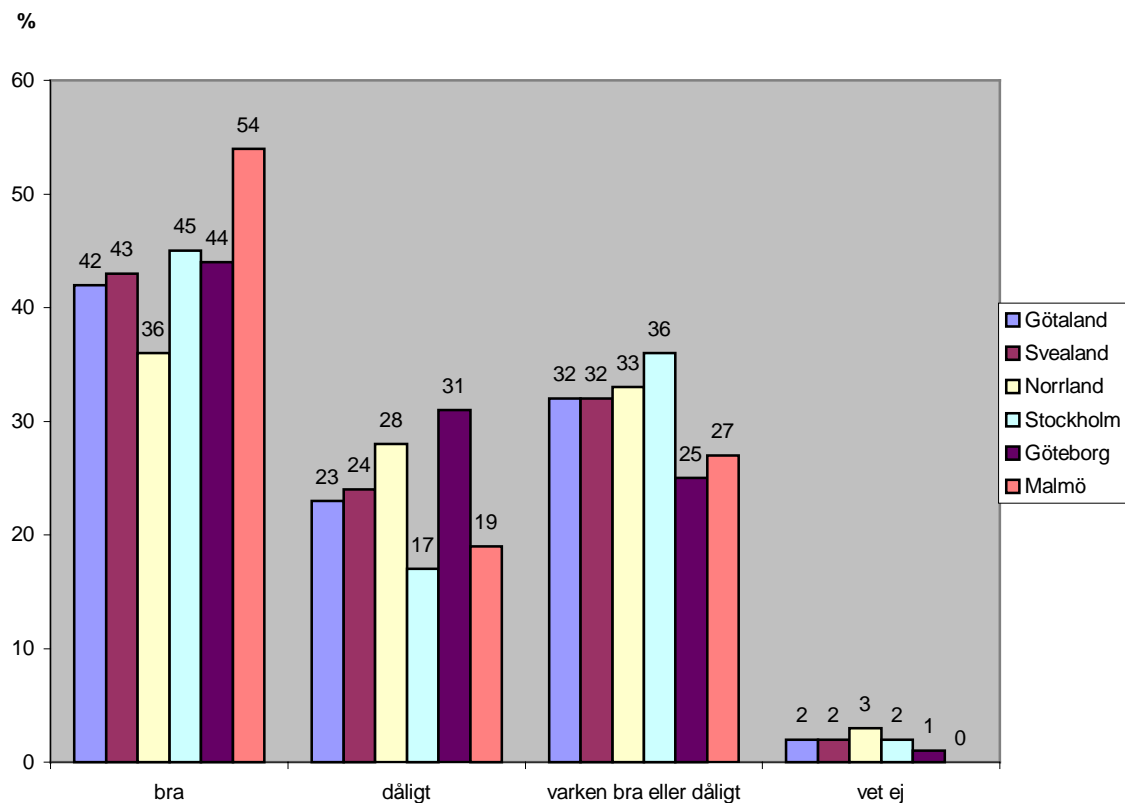
Jämfört med EU-genomsnittet tycker svenskarna att det är mindre bra att vi är EU-medlemmar. En lägre andel, 43 %, tyckte att det är bra att Sverige är EU-medlem, jämför med 55 % i hela unionen. En betydligt större del av svenskarna, 23 %, tycker EU-medlemskapet är dåligt, vilket ska jämföras med 10 % i hela unionen. Andelen svenskar som tycker att EU-medlemskapet är bra har dock ökat med 5 % sedan den föregående undersökningen (43 % mot 38 %). Andelen som tycker att det är dåligt har minskat med 4 % (23 % mot 27 %). Kan detta ses som ett tecken på att svenskarnas attityd till EU håller på att bli mer positiv?



Figur 6.1 svenskarnas uppfattning om EU

Inställningen till Sveriges EU-medlemskap har gått upp och ner under de senaste åren. Man kan dock se att andelen svenskar som tycker att det är bra att Sverige är EU-medlem ökade betydligt i december 2001. Om man jämför den nu aktuella undersökningen med vårens undersökning, så ser svenskarna mer positivt på EU-medlemskapet. Vi är nu uppe på samma andel som tycker att det är bra att vi är medlemmar i EU som i höstundersökningen år 2001.

- En majoritet av Malmöborna tycker att det är bra att Sverige är med i EU, jämfört med bara en dryg tredjedel av norrlänningarna.
- Nästan en tredjedel av göteborgarna tycker att det är dåligt att Sverige är med i EU, jämfört med endast en dryg sjättedel av stockholmarna.

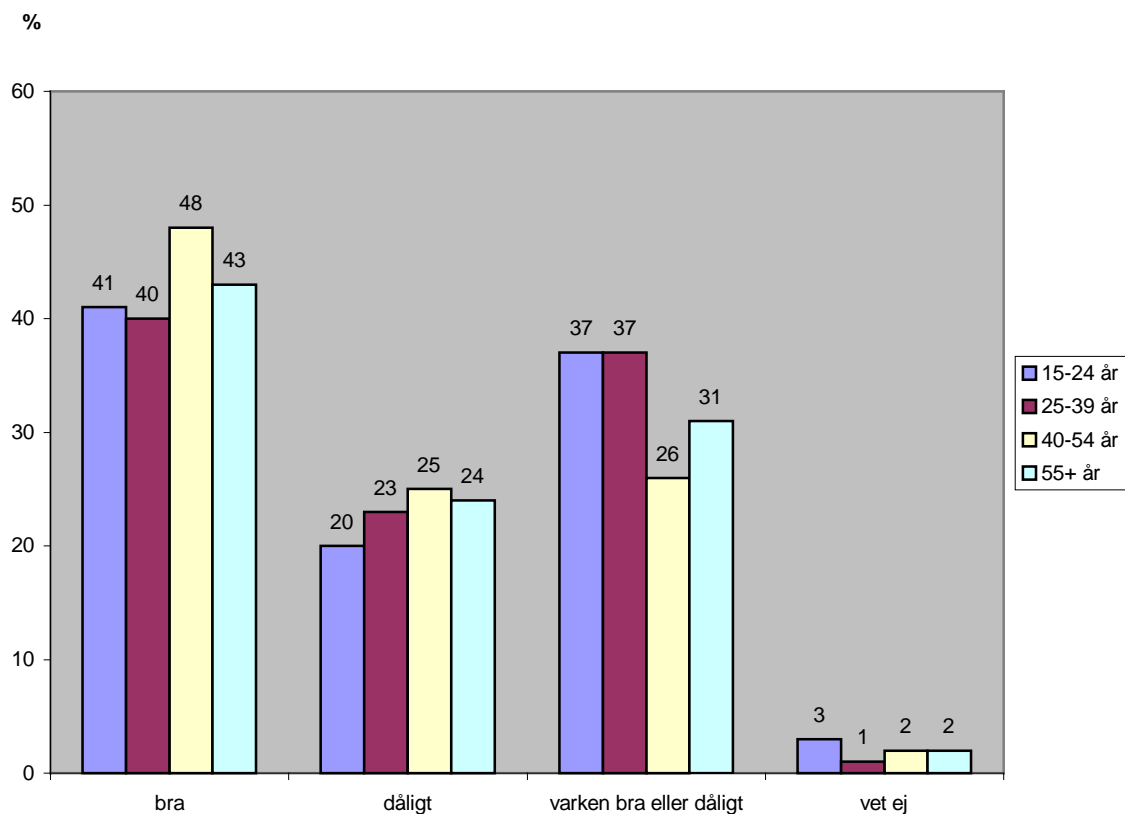


Figur 6.2 svenskarnas uppfattning om EU

Flest personer som tycker att Sveriges EU-medlemskap är bra hittar vi i Malmö, medan man i Göteborg och i Norrland hittar flest personer som är negativa. De regioner som är mest positivt inställda till EU-medlemskapet är Malmö och Stockholm. Dessa siffror återspeglar situationen i de tidigare Eurobarometerundersökningar som utförts under 2001 och 2002.



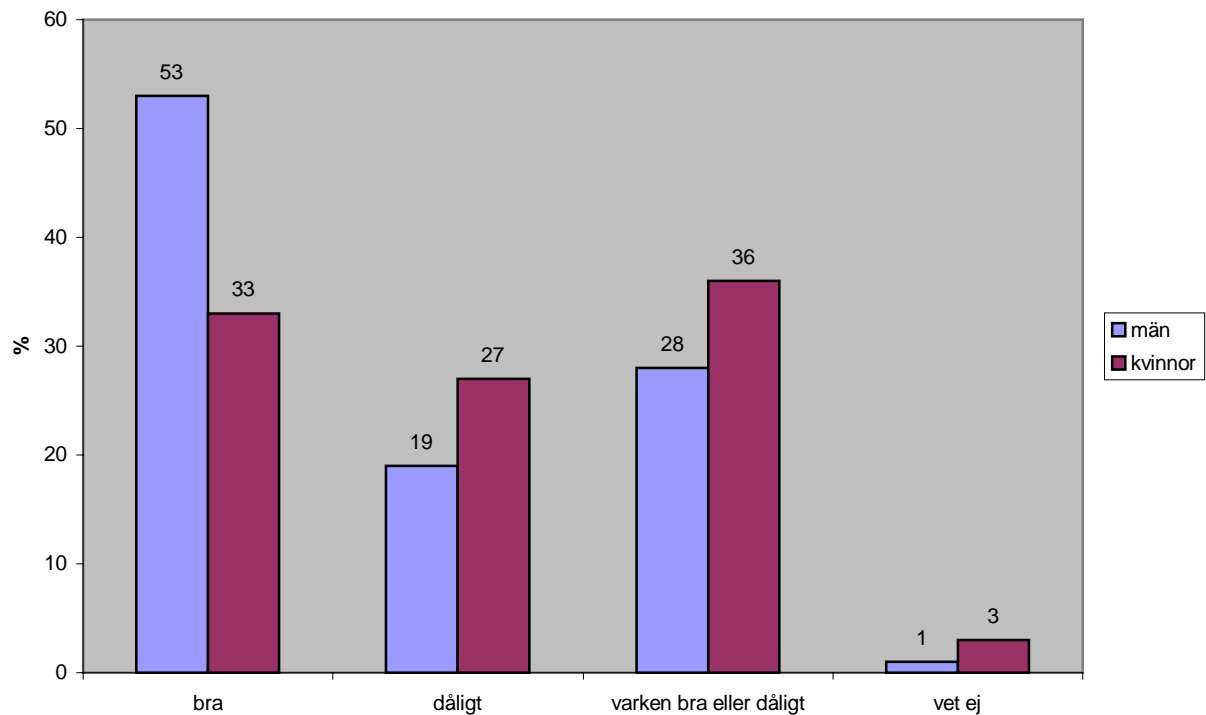
- Knappt hälften av de tillfrågade i åldersgruppen 40–54 år tycker att det är bra att Sverige är med i EU, jämfört med två femtedelar i åldersgruppen 25–39 år.
- En fjärdedel av de tillfrågade i åldersgruppen 40–54 år tycker att det är dåligt att Sverige är med i EU, jämfört med en femtedel bland 15 till 24-åringarna.



Figur 6.3 svenskarnas uppfattning om EU

Det är flest svenskar i åldern 40–54 år som tycker att det är bra att Sverige är EU-medlem. Lite överraskande är det också denna grupp som har störst andel EU-skeptiker. De två yngsta åldersgrupperna är de som är mest likgiltiga inför frågan.

- Över hälften av de svenska männen tycker att det är bra att Sverige är med i EU, jämfört med endast en tredjedel av kvinnorna.
- En dryg fjärdedel av de svenska kvinnorna tycker att det är dåligt att Sverige är med i EU, jämfört med en knapp femtedel av männen.

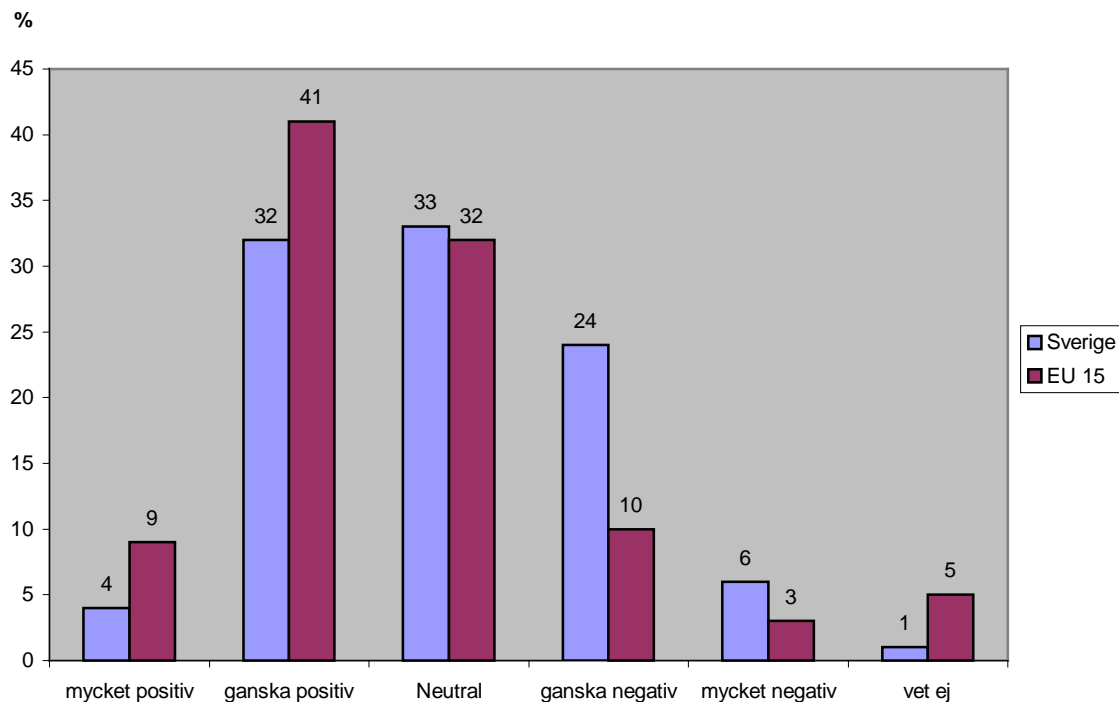


Figur 6.4 svenskarnas uppfattning om EU

Som vi kan se så är det en ganska stor skillnad mellan könen när det gäller attityden till EU. De tillfrågade männen är mycket mer positiva till EU än de tillfrågade kvinnorna. Detta är i sig inte någon nyhet. Denna bild bekräftar resultatet från tidigare undersökningar som visat att kvinnor är mer negativa till EU än män. Denna bild bekräftas också längre fram i denna rapport då sakfrågorna diskuteras.

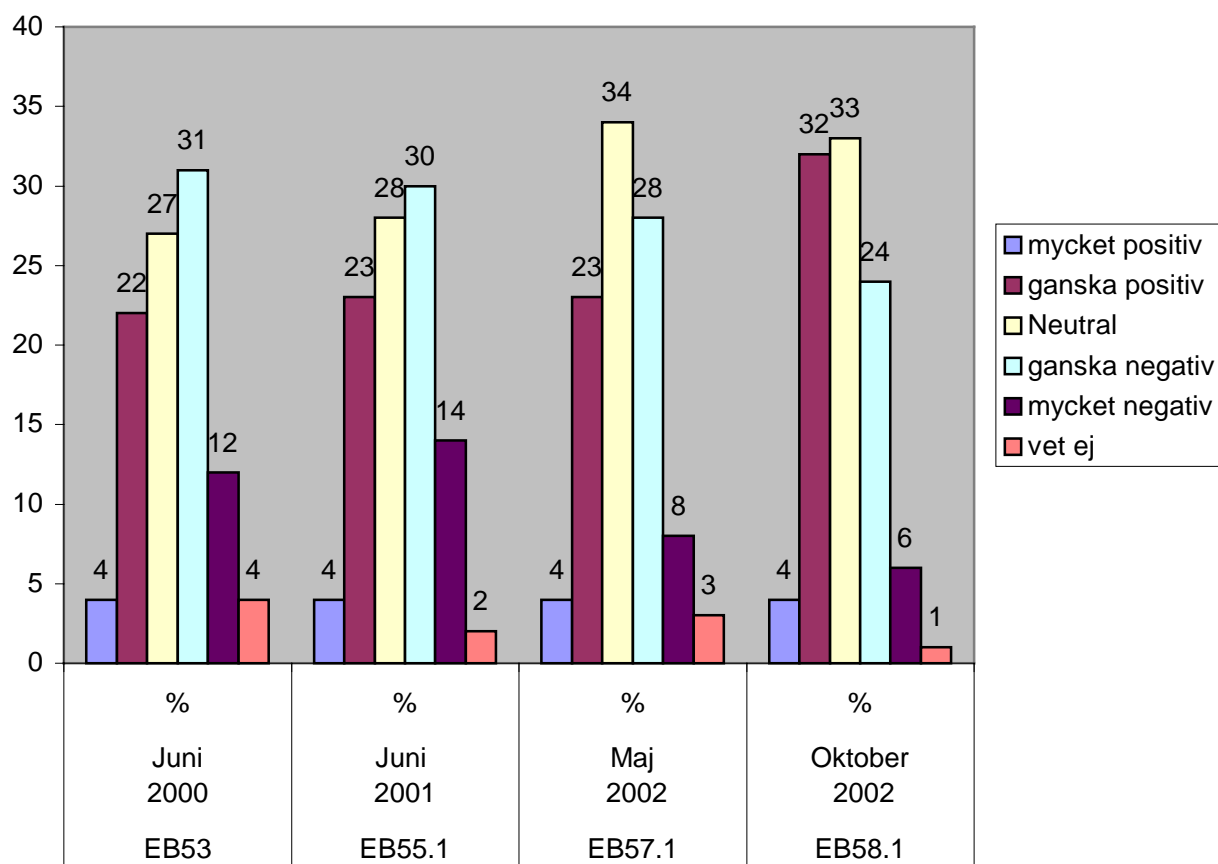
### 3.3. Vilken inställning har svenskarna till EU?

- En dryg tredjedel av svenskarna har en positiv inställning till EU, samtidigt som nästan en tredjedel har en negativ inställning.
- Hälften av alla EU-medborgarna har en positiv inställning till EU. En dryg åttondel har däremot en negativ inställning.



Figur 7 svenskarnas inställning till EU (Svenskarnas svar ingår i värdet för EU 15)

Om man jämför svenskarnas generella inställning till EU med EU-genomsnittet ser man att svenskarna överlag är mer negativa. En betydligt större del av svenskarna är ganska negativa eller mycket negativa (30 % mot 13 %) och en betydligt mindre del är positiva eller mycket positiva (36 % mot 50 %) till Europeiska Unionen.

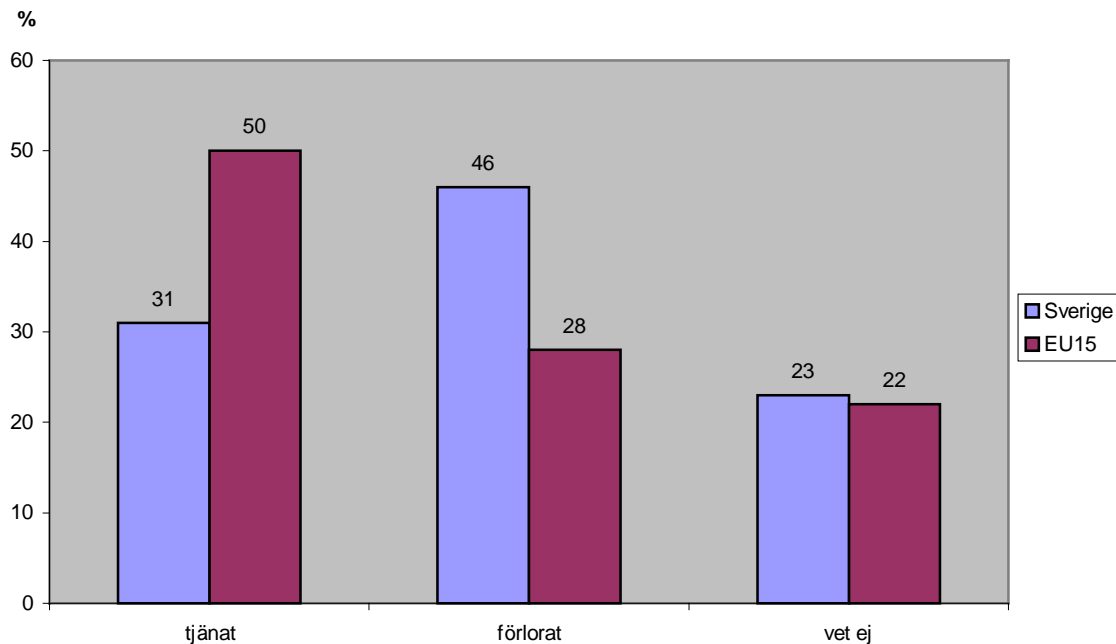


Figur 7.1 svenskarnas inställning till EU

Det verkar dock som om svenskarna blir alltmer positiva till EU. Sakta men säkert ökar antalet positiva. Andelen svenskar som är negativa har minskat med 14 % sedan juni 2001.

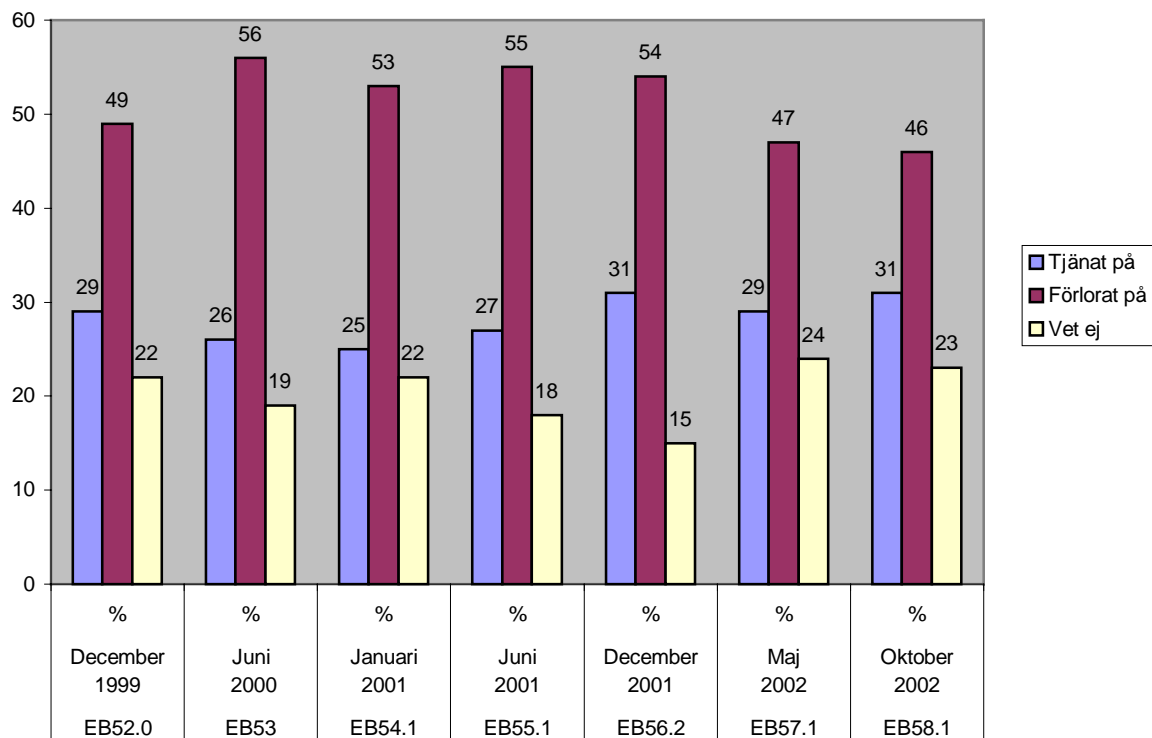
### 3.4. Är EU-medlemskapet en fördel eller en nackdel för Sverige?

- Nästan en tredjedel av svenskarna tycker att Sverige tjänat på att gå med i EU, samtidigt som nästan hälften tycker att Sverige förlorat på att gå med.
- Hälften av EU-medborgarna tycker att deras land tjänat på att gå med i EU, medan drygt en fjärdedel tycker att deras land förlorat på att gå med.



Figur 8 Är EU-medlemskapet en fördel eller en nackdel? (Svenskarnas svar ingår i värdet för EU 15)

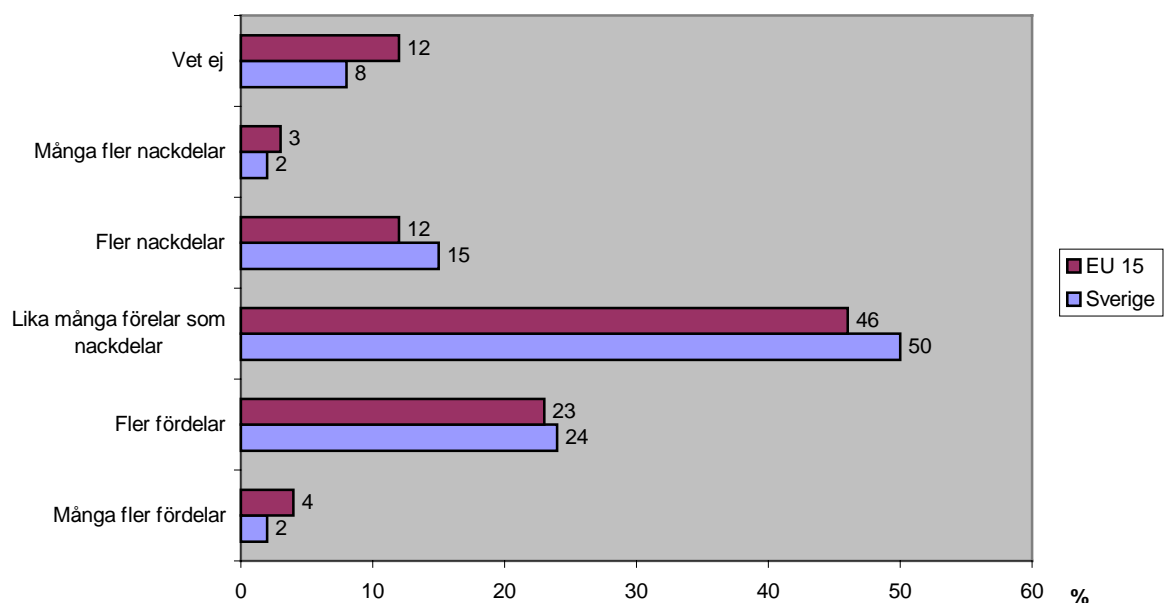
Andelen svenskar som tycket att vi tjänat på EU-medlemskapet är betydligt lägre än motsvarande siffra för EU i sin helhet och andelen svenska medborgare som tycker att vi förlorat på medlemskapet är mycket större. Det är anmärkningsvärt att det är 12 % färre svenskar som tycker att vi tjänat på medlemskapet än som tycker att det är bra att Sverige är medlem i EU. Om man jämför andelen som tycker att vi tjänat på medlemskapet (31 %) med den som påstår sig ha en ganska eller mycket positiv bild av EU (36 %) är skillnaden 5 %. Är det många så att svenskarna ser ett glapp mellan de ideologiska idéer som ligger till grund för EU-samarbetet och det som rent faktiskt kommer invånarna till godo i Sverige?



Figur 8.1 Är EU-medlemskapet en fördel eller en nackdel?

Om man tittar på utvecklingen över tiden kan sägas att andelen svenskar som anser att vi tjänat på EU-medlemskapet legat relativt fast under det senaste året, medan andelen som anser att vi förlorat på EU-medlemskapet har minskat något om man jämför med den senaste undersökningen. Vi kan emellertid se en stor minskning av andelen svenskar som tycker att vi förlorat på EU-medlemskapet sedan december 2001.

- Hälften av EU-medborgarna och nästan hälften av svenskarna tror att EU-medlemskapet inneburit lika många fördelar som nackdelar för dem personligen.
- En knapp fjärdedel av såväl svenskarna som EU-medborgarna i stort tror att EU-medlemskapet inneburit fler fördelar för dem. En dryg åttondel både i Sverige och hela EU tror däremot att EU-medlemskapet inneburit fler nackdelar.

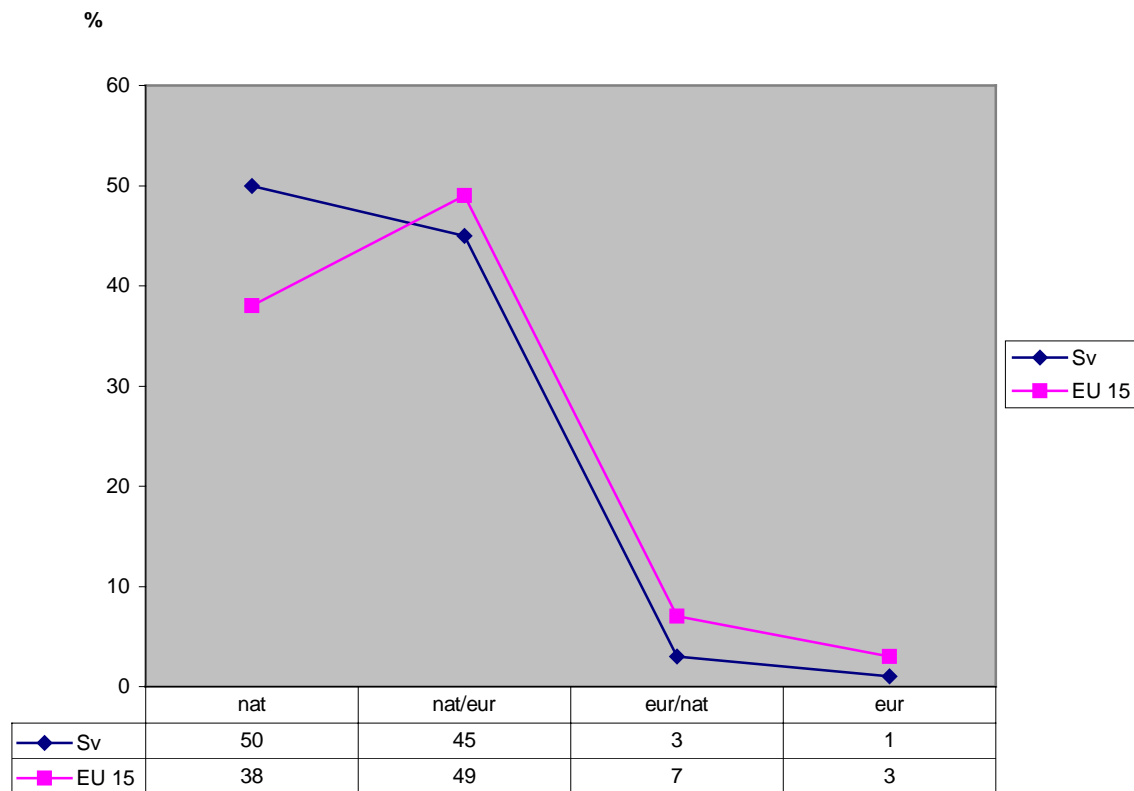


Figur 9 personlig fördel eller nackdel? (Svenskarnas svar ingår i värdet för EU 15)

I denna fråga kan man säga att svenskarnas åsikter följer EU-genomsnittet ganska väl. Den klart största kategorin är de som säger att Sveriges EU-medlemskap inneburit lika många fördelar som nackdelar för dem personligen.

### 3.5. *Svenskarnas nationella/europeiska identitet*

- Hälften av svenskarna betraktar sig som enbart svenskar.
- Hälften av EU-medborgarna ser sig i första hand som medborgare i det egna landet, men även som européer.



Figur 10 identitet (Svenskarnas svar ingår i värdet för EU 15)

När det gäller svenskarnas identitet är det klart att svenskarna har en starkare nationell identitet än fallet är i övriga EU. Detta kanske kan förklaras med att vi inte varit EU-medlemmar lika länge som många av de andra medlemmarna och därför inte hunnit bygga upp vår europeiska identitet på samma sätt.



## 4. Svenskarna och EU:s institutioner

Institution / värde (%)	kännedom - SV	kännedom - EU-15	viktig roll SV	viktig roll - EU-15	lita på - SV	lita på EU-15
Europaparlamentet	99	92	88	81	51	59
Europeiska kommissionen	89	80	79	74	45	53
EU:s ministerråd	91	66	80	64	46	45
Europeiska gemenskapernas domstol	72	72	73	69	58	54
Europeiska ombudsmannen	25	36	33	40	26	33
Europeiska centralbanken	80	74	78	71	52	49
Europeiska revisionsrätten	23	52	40	55	29	41
EU:s regionkommitté	29	29	34	37	24	30
EU:s ekonomiska och sociala kommitté	29	36	45	43	26	32
Konventet om Europeiska unionens framtid	34	28	49	39	29	29

Tabell 11 Svenskarna och EU:s institutioner (Svenskarnas svar ingår i värdet för EU 15)

### 4.1. *Känner svenskarna till EU:s institutioner?*

Svenskarna verkar ha en stor kännedom om EU:s tre stora institutioner, Europeiska kommissionen, Europaparlamentet och EU:s ministerråd. Europaparlamentet har enligt undersökningen en särställning bland institutionerna i och med att hela 99 % av svenskarna säger sig känna till det. En stor del av svenskarna säger sig också känna till EG-domstolen och Europeiska centralbanken. Anmärkningsvärt är dock att endast en fjärdedel av svenskarna säger sig känna till Europeiska ombudsmannen, vars verksamhet syftar till att skydda EU-medborgarna mot maktmissbruk. Här behövs det enligt min mening en informationsinsats från EU:s sida för att nå ut till medborgarna. Nämnvärt är även att endast 34 % av svenskarna känner till konventet om Europeiska unionens framtid. Om man jämför de svenska resultaten med EU-genomsnittet ser man att betydligt fler svenskar säger sig känna till EU:s ministerråd, medan betydligt färre svenskar säger sig känna till Europeiska revisionsrätten.

### 4.2. *Hur viktiga är institutionerna?*

När det gäller hur viktiga EU:s institutioner är enligt svenskarna går samma mönster igen som när det gäller svenskarnas kännedom om dem. De institutioner som svenskarna känner till bäst är också de som de tycker är viktigast.

### 4.3. Litar svenskarna på EU:s institutioner?

Svenskarna verkar inte ha så stort förtroende för EU:s institutioner. Svenskarna verkar ha störst förtroende för EG-domstolen (58 %), följt av Europeiska centralbanken (52 %) och Europaparlamentet (51 %). Ingen av de andra institutionerna nådde upp till hälften av de tillfrågade. Anmärkningsvärt är att det enligt undersökningen är fler som litar på Europeiska ombudsmannen (26 %) än som känner till denna institution (25 %). Detta kan endast tydas så att en del av de tillfrågade uttalat sig om institutioner som de inte känner till.

### 4.4. Vilka åtgärder ska prioriteras av EU?

- Svenskarna tycker att ett stort antal frågor ska prioriteras.
- Det är endast ett fåtal frågor som svenskarna tycker ska ha lägre prioritet än EU-medborgarna i stort.

Politikområde / %	Prioritet - Sv	Prioritet – EU-15 (inkl Sv)	Ej prioritet - Sv	Ej prioritet – EU-15 (inkl Sv)
Välkomna nya medlemsstater	55	31	37	58
Närma sig medborgarna	81	71	14	21
Införa euron	47	63	45	30
Bekämpa fattigdom & social utslagning	94	90	5	7
Skydda miljön	95	88	4	9
Garantera livsmedelskvalitén	89	86	9	10
Skydda konsumenterna & garantera kvalitén på övriga varor	77	82	20	14
Bekämpa arbetslöshet	91	91	7	6
Reformera EU:s institutioner	66	52	21	32
Bekämpa org. brottslighet och narkotikahandel	96	89	4	8
Framhäva EU:s politiska & diplomatiska betydelse i världen	40	55	49	34
Upprätthålla fred & säkerhet i Europa	94	91	5	6
Garantera ind. rättigheter och respekt för de demokratiska principerna i Europa	88	81	8	13
Bekämpa terrorism	93	91	6	6
Bekämpa illegal invandring	80	84	15	11

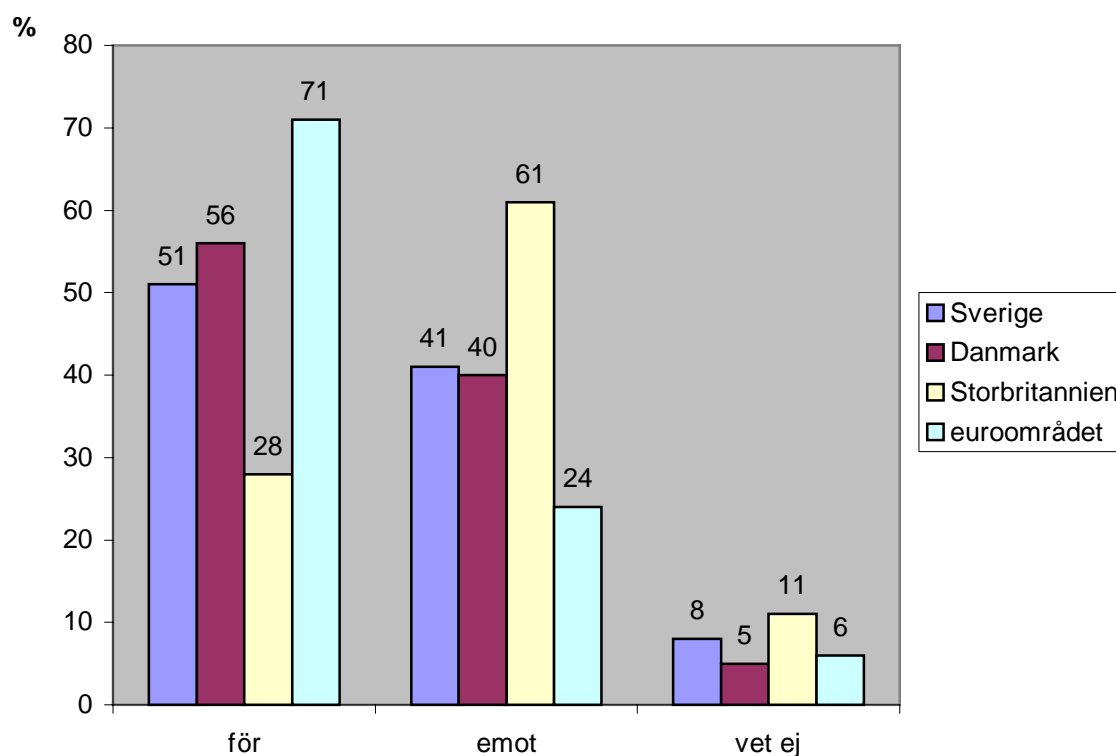
Figur 12 Vilka åtgärder skall prioriteras av EU?

En stor majoritet av svenskarna anser det viktigt att EU närmar sig medborgarna och att demokratin och individernas rättigheter respekteras i Europa. Svenskarna tycker även att miljöhänsyn och sociala hänsyn som bekämpande av arbetslösheten ska stå högt på dagordningen. Brottsbekämpning verkar också vara en prioritet för svenskarna, liksom freden och säkerheten i Europa. Frågor som svenskarna tycker att man kan nedprioritera är införandet av euron och EU:s politiska och diplomatiska roll i omvärlden. När det gäller välkomnandet av nya medlemsstater tycker en knapp majoritet av svenskarna att det är en fråga som EU ska prioritera. EU-genomsnittet är hela 24 % lägre (31 % mot 55 %). Det verkar alltså som om svenskarna är tveksamma till EU-utvidgningen, men ändå mer positiva än övriga EU-medborgare.

## 5. Sverige och euron – på tröskeln till folkomröstning

### 5.1. Är svenskarna för eller emot EMU och euron?

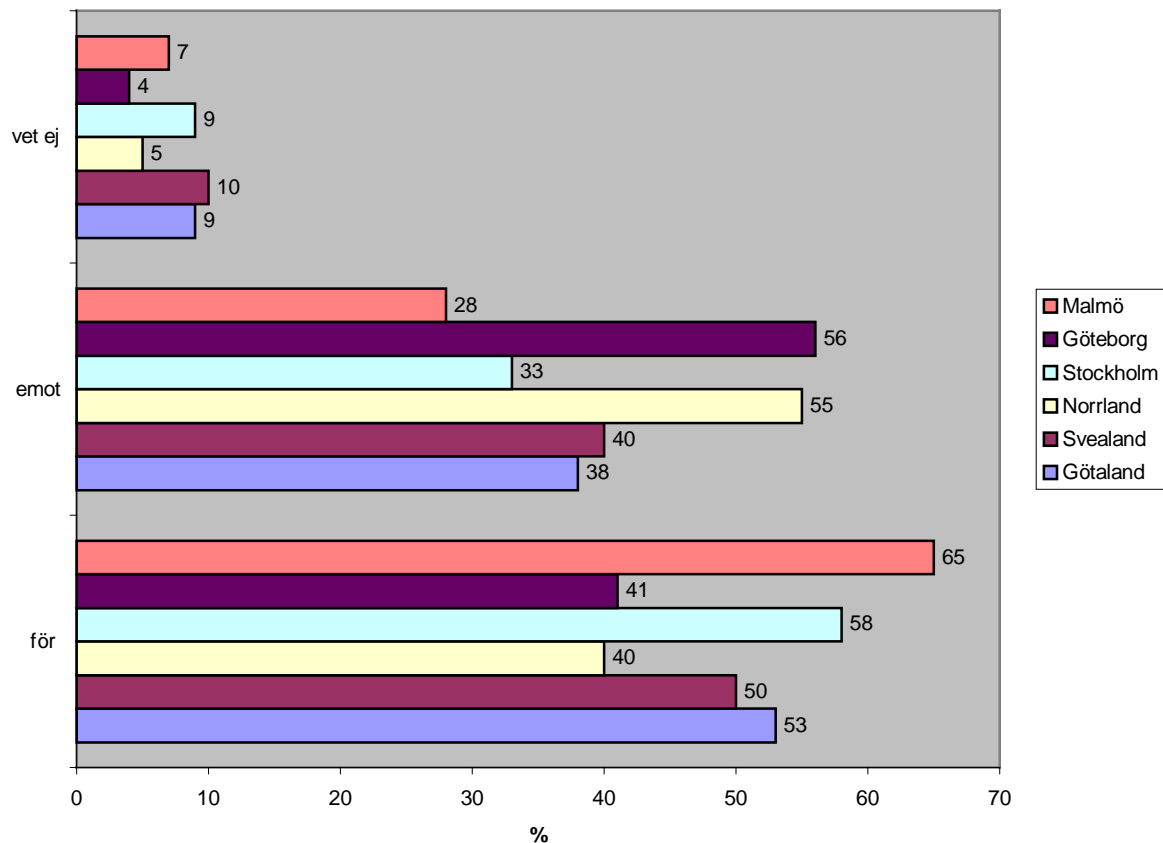
- Hälften av svenskarna säger sig vara för EMU och euron, jämfört med drygt hälften av danskarna, nästan en tredjedel av britterna och sju tiondelar av medborgarna i euroområdet.
- Två femtedelar av svenskarna och danskarna säger sig vara emot EMU och euron, jämfört med tre femtedelar av britterna och endast en fjärdedel av medborgarna i euroområdet.



Figur 13 EU och euron

Numera är en knapp majoritet av svenskarna för EMU. Detta är en ökning från föregående Eurobarometer då stödet var 49 %. Detta är också ett trendbrott eftersom stödet minskat tidigare. Om man jämför med genomsnittet i Storbritannien verkar svenskarna vara mer positiva till EMU och euron. Om man jämför med Danmark, ser man att svenskarna är mindre positiva. Det verkar som om de EU-medborgare som använder euron i sina egna länder ser stora fördelar med den nya valutan. Om man tittar på utvecklingen över tid, ligger EMU-motståndet i stort sett på samma nivå i Sverige. Jämfört med genomsnittet i Storbritannien och i euroområdet ligger motståndet i Sverige och Danmark någonstans mitt emellan. När frågan ställs på detta sätt verkar utgången i höstens folkomröstning i Sverige oviss, även om ja-sidan verkar ha övertaget för närvarande.

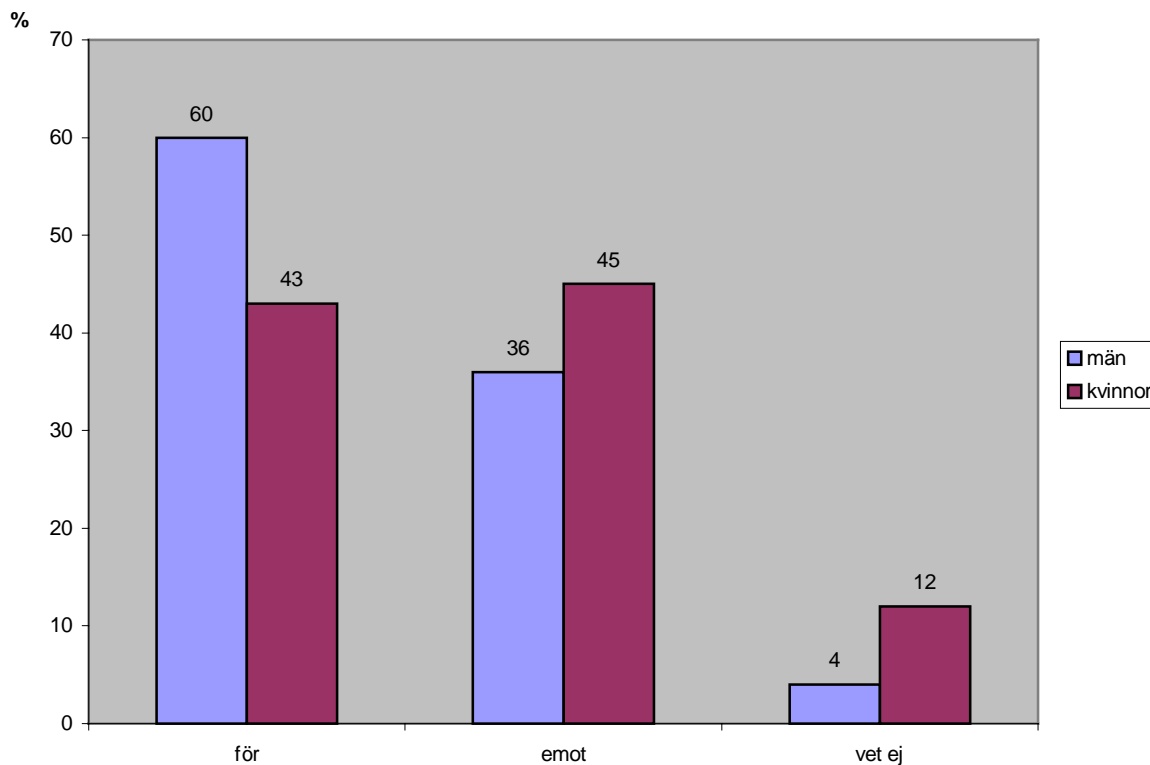
- Knappt två tredjedelar av Malmöborna är för EMU och euron, jämfört med 2/5 av norrlänningarna.
- Mer än hälften av göteborgarna och norrlänningarna är mot EMU och euron, jämfört med en dryg fjärdedel av Malmöborna.



Figur 13.1 EU och euron

Liksom när det gäller den övergripande attityden till EU, är Malmöborna och stockholmarna de som är mest positiva till EMU och Euron. De som är mest negativa är göteborgarna och norrlänningarna. Kan detta bero på att Malmöborna är de som bor närmast kontinenten och euroområdet, och att de därför ser fler fördelar med att Sverige går med i EMU?

- Tre femtedelar av de svenska männen är för EMU och euron, jämfört med drygt två femtedelar av kvinnorna.
- Nästan hälften av de svenskorna är emot EMU och euron, jämfört med en dryg tredjedel av svenskarna.

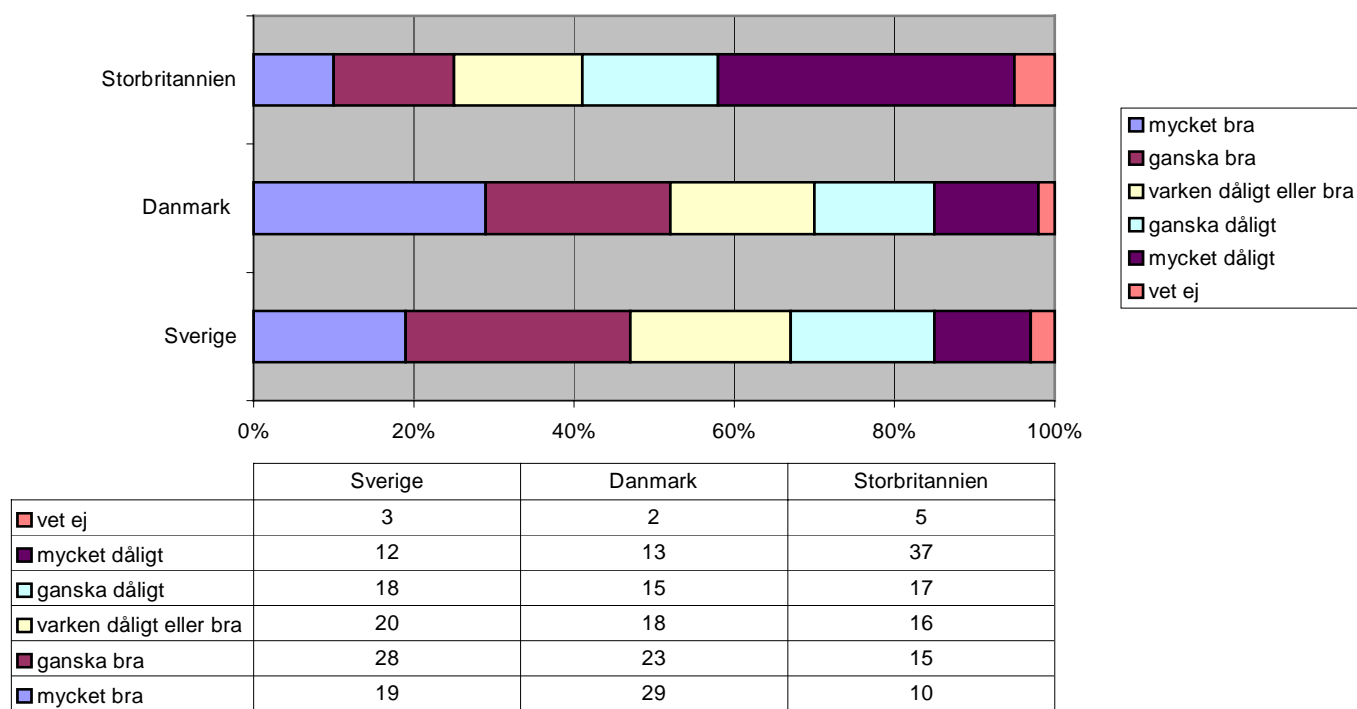


Figur 13.2 EU och euron

Resultatet när det gäller könsfördelningen i EMU-frågan följer det mönster som vi sett i andra frågor och undersökningar. Män är mer positiva och därmed mindre negativa än kvinnor. Andelen osäkra är betydligt större bland kvinnorna. Det verkar alltså som om män inte bara är mer positiva till EMU och euron, utan att de också har mer bestämda åsikter i frågan.

## 5.2. Hur fästa är svenskarna vid kronan?

- Nästan hälften av svenskarna tror att det skulle vara bra om euron ersatte den nationella valutan, jämfört med drygt hälften av danskarna och en fjärdedel av britterna.
- Hälften av britterna tror att det skulle vara dåligt om euron ersatte den nationella valutan, jämfört med mindre än en tredjedel av svenskarna och danskarna.

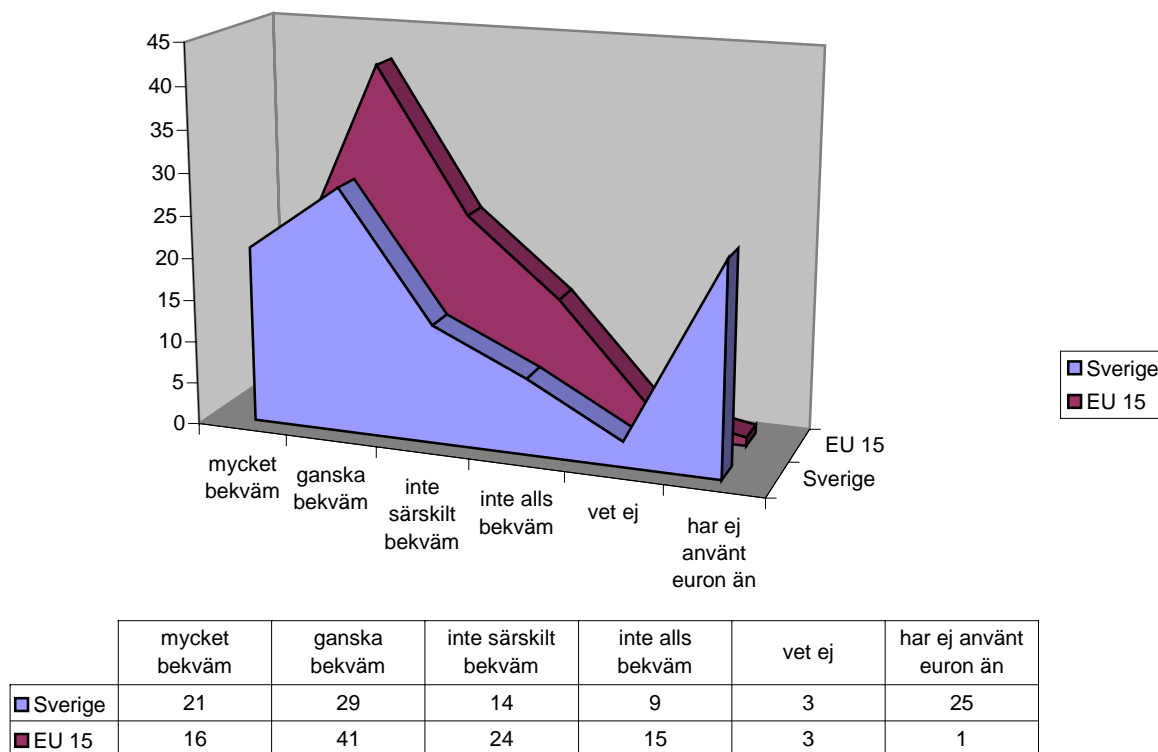


Figur 14 om euron ersatte den nationella valutan

Denna frågeställning ger en bättre och mer nyanserad bild av opinionen inför en folkomröstning om EMU och euron. Svenskarna är relativt positiva till att euron ersätter den nationella valutan. 47 % tycker att det är ganska bra eller mycket bra att detta sker. Andelen likgiltiga eller osäkra är dock så stor som 20 %, vilket försvårar en analys av resultatet. Danskarna är emellertid ännu mer positiva till euron och där säger en majoritet (52 %) att det vore positivt om euron ersatte den danska kronan. Britterna är betydligt mer skeptiska till att ersätta pundet med euron. Endast 25 % av britterna anser att det vore positivt. Om man ska tro på detta resultat, skulle det innebära att om danskarna folkomröstade om EMU och euron idag, så skulle de rösta ja, medan utgången av den svenska folkomröstningen skulle vara oviss och den brittiska skulle resultera i ett klart nej.

### 5.3. *Tycker svenskarna att det fungerar bra att använda euron?*

- Hälften av svenskarna anser att det fungerar bra att använda euron, jämfört med nästan två tredjedelar av EU-medborgarna.
- En fjärdedel av svenskarna har inte använt euron än.



Figur 16 Hur bekväm är du med att använda euron? (Svenskarnas svar ingår i värdet för EU 15)

Det är väl inte helt överraskande att fler EU-medborgare än svenskar verkar tycka att det fungerar bra att använda euron. Många av EU-medborgarna har ju använt euron i sina egna länder i nästan ett år och är därför mer vana vid den. Något som är anmärkningsvärt är dock att fler svenskar anser att det fungerar mycket bra att använda euron än EU-genomsnittet. Det är också en relativt stor del av svenskarna som inte har använt euron än.

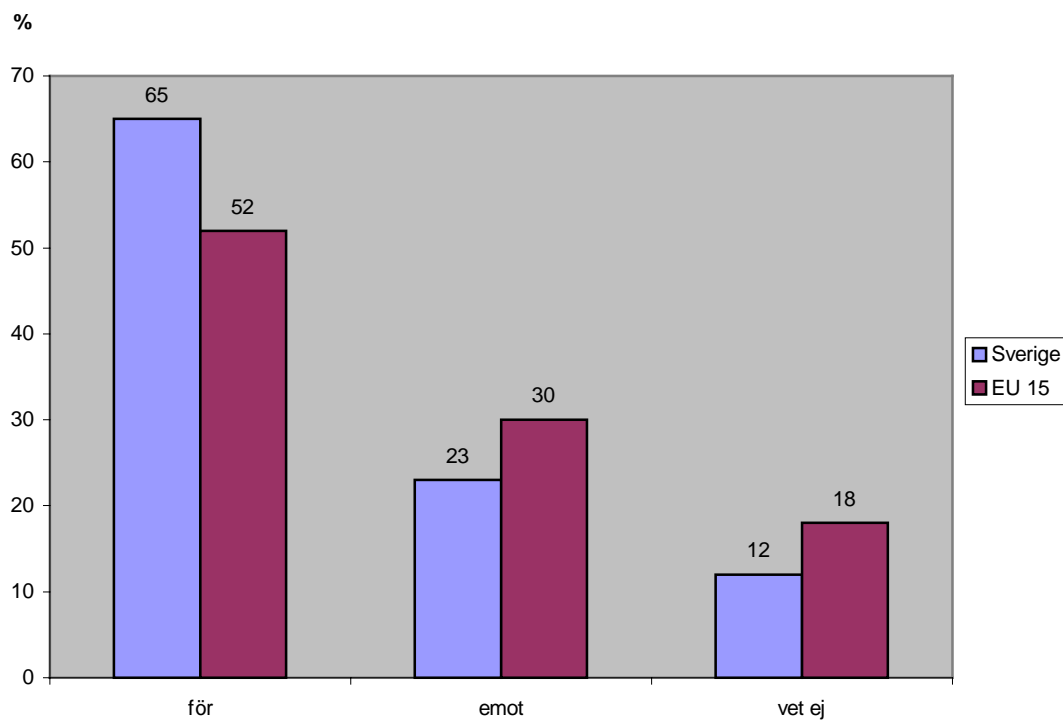
En majoritet av svenskarna säger sig vara för EMU och euron, men antalet svenskar som säger att det vore positivt om euron ersatte den svenska kronan är lägre. Debatten inför folkomröstningen i september kommer att bli intensiv och omfattande. Den sida som kan vinna över den stora andelen osäkra väljare kommer att bli framgångsrik.



## 6. EU:s utvidgning – en realitet

### 6.1. Är svenskarna för eller emot en utvidgning?

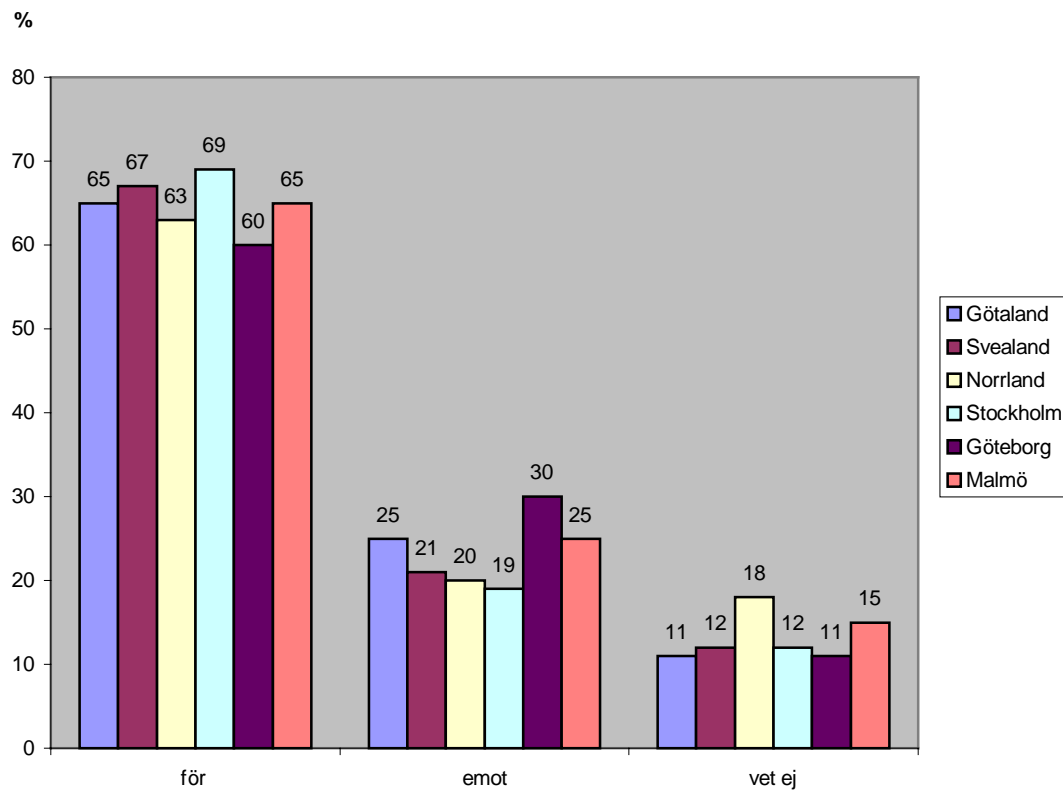
- Nästan två tredjedelar av svenskarna säger sig vara för en utvidgning av EU, jämfört med drygt hälften av EU-medborgarna.
- Nästan en tredjedel av EU-medborgarna är emot en utvidgning av EU, jämfört med nästan en fjärdedel av svenskarna.



Figur 17 för eller emot utvidgning (Svenskarnas svar ingår i värdet för EU 15)

En majoritet av svenskarna i denna undersökning säger sig vara positiva till en utvidgning av EU. Jämfört med EU-genomsnittet är svenskarna betydligt mer positiva och färre är helt emot..

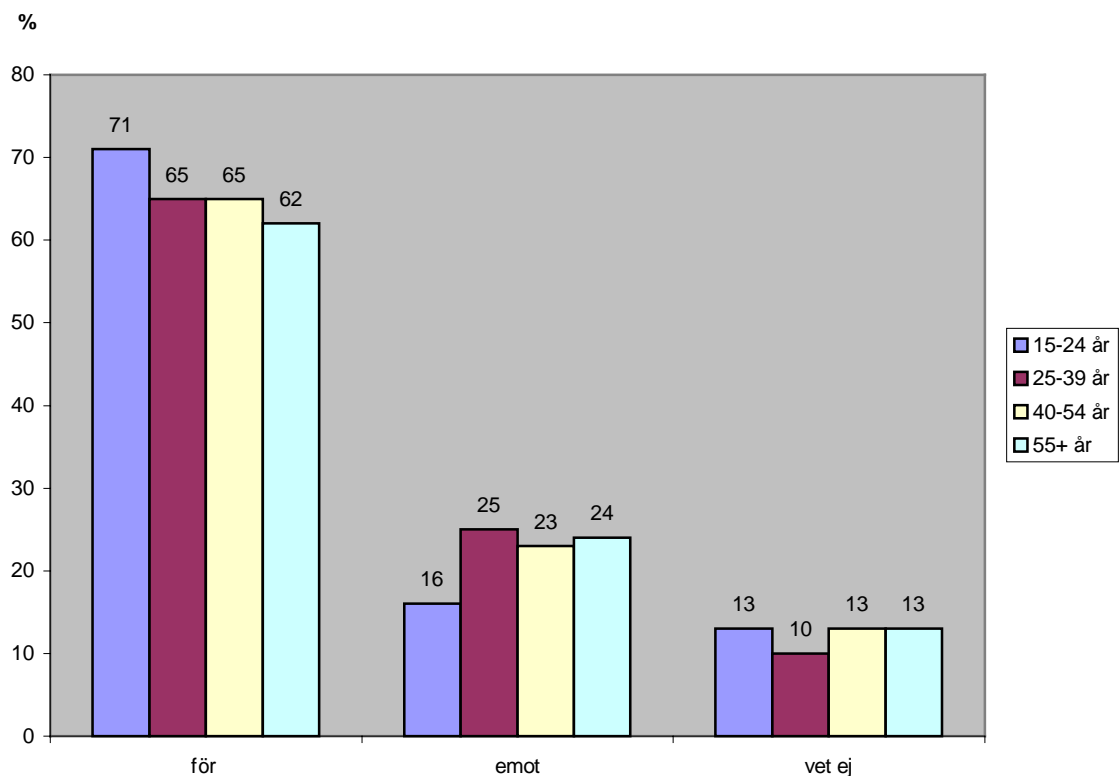
- Stockholmare är mest positiva till en utvidgning av EU.
- Göteborgarna är mest negativa till en utvidgning av EU.



Figur 17.1 för eller emot utvidgning

När det gäller den regionala fördelningen av opinionen kan man se att den är mycket jämnare än i andra sakfrågor. Det skiljer inte många procent när det gäller stödet för en utvidgning av EU. Stödet är störst i Stockholm. Mest motstånd verkar finnas i Göteborg.

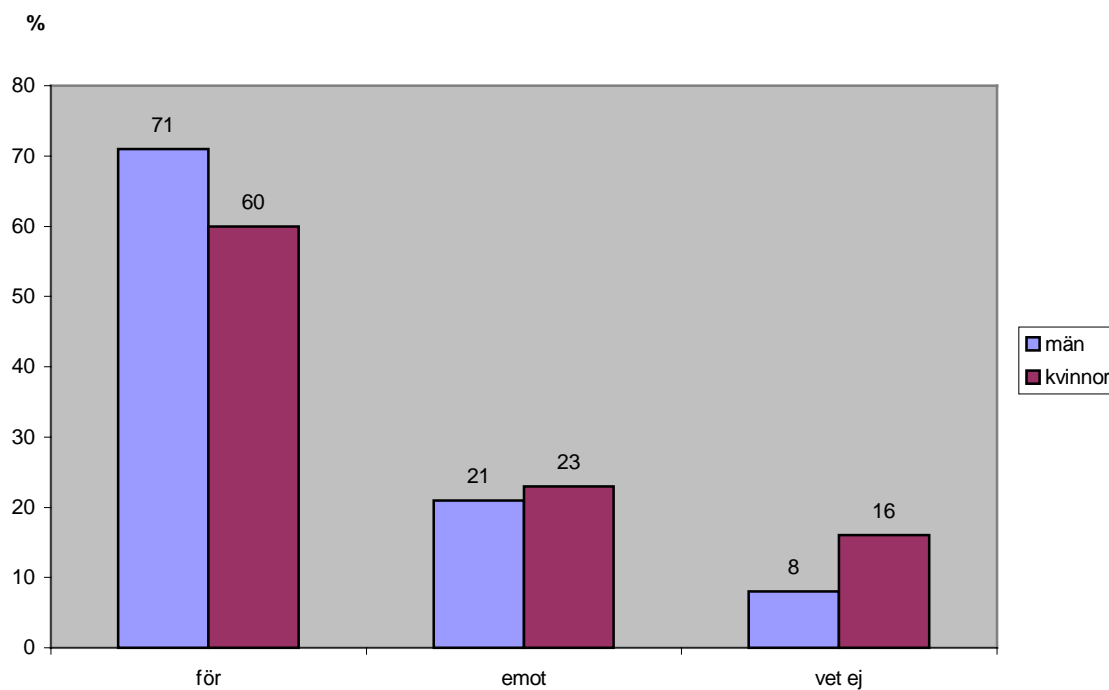
- Den yngsta åldersgruppen (15–24 år) är mest positiv till en utvidgning av EU.



Figur 17.2 för eller emot utvidgning

När det gäller åldersfördelningen verkar de yngsta vara mest positiva och de äldsta mest negativa till en utvidgning av EU. Motståndet är ungefär lika stort i åldersgrupperna över 25 år, medan den yngsta åldersgruppen uppvisar ett klart lägre motstånd. Kan det vara så att den yngre generationen har en helt annan syn på länderna i Central- och Östeuropa än de som upplevt det kalla krigets dagar?

- Sju av tio svenska män är för en utvidgning av EU, jämfört med tre femtedelar av de svenska kvinnorna.
- När det gäller dem som är emot en utvidgning är könsfördelningen jämn.



Figur 17.3 för eller emot utvidgning

Återigen är männen mer positiva än kvinnorna. Skillnaderna är dock inte så stora i utvidgningsfrågan som i andra frågor. Emellertid är dubbelt så många kvinnor som män osäkra.

## 6.2. Vilka länder ska enligt svenskarna delta i en utvidgning?

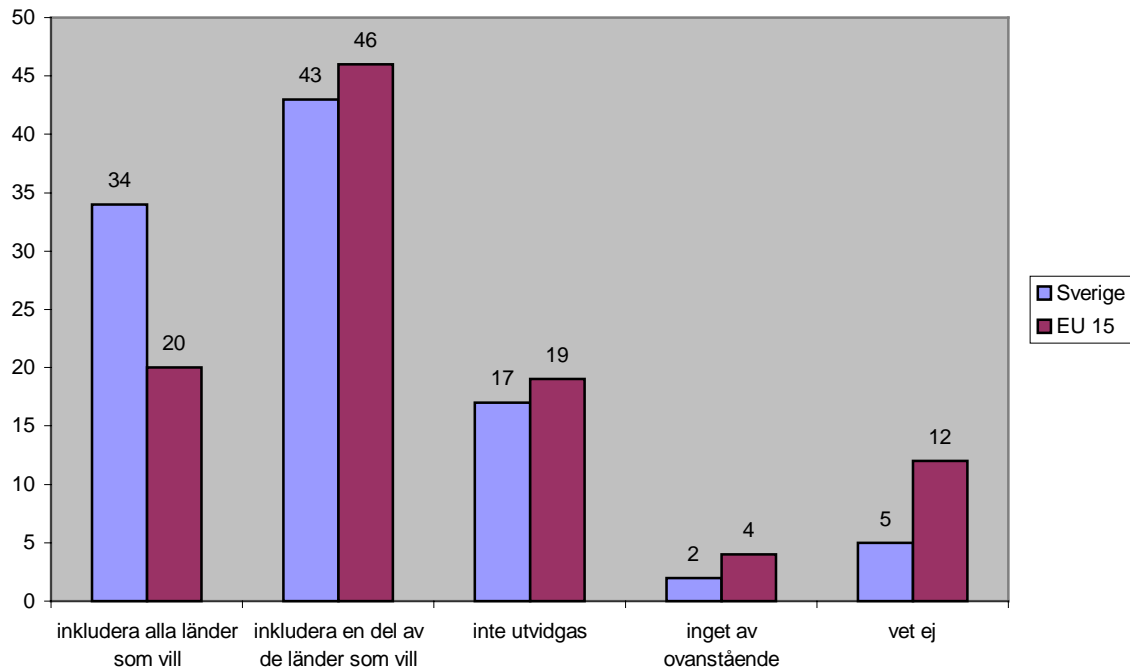
Länder / värde i %	för - Sv	emot - Sv	vet ej - Sv	för - EU-15	emot - EU-15	vet ej - EU-15
Tjeckien	72	16	11	46	33	20
Slovakien	69	18	13	41	37	22
Polen	72	18	11	48	34	18
Ungern	71	18	11	52	30	19
Rumänien	54	31	15	35	45	20
Slovenien	62	24	15	38	40	22
Estland	74	16	10	41	36	23
Lettland	73	17	10	41	37	23
Litauen	72	17	10	40	37	23
Bulgarien	57	27	16	39	40	22
Cypern	66	21	13	59	33	20
Malta	71	16	13	52	28	20
Turkiet	38	48	14	32	49	20
Schweiz	87	7	6	75	12	13
Norge	88	8	5	75	12	13
Bosnien och Hercegovina	55	30	16	31	47	22
Kroatien	56	28	16	35	45	20
Makedonien (FYROM)	53	29	18	30	48	22
Jugoslavien	56	29	16	33	46	21
Island	87	7	6	61	21	18
Albanien	45	38	17	27	52	21

Figur 18 Vilka ska delta i en utvidgning? (Svenskarnas svar ingår i värdet för EU 15)

De enda länder som inte har ett 50 %-igt stöd av svenskarna i denna undersökning är Turkiet och Albanien. Det är en skillnad mot föregående undersökning då inte heller Rumänien och de länder som tidigare ingick i Jugoslavien (utom Slovenien) fick stöd av en majoritet av svenskarna. Svenskarna har en positivare inställning till EU-utvidgningen än EU-genomsnittet. Detta gäller alla länder, även om svenskarna är mer positiva till en utvidgning med nordiska, västeuropeiska och baltiska länder än till en utvidgning med länder i Central- och Östeuropa och på Balkan.

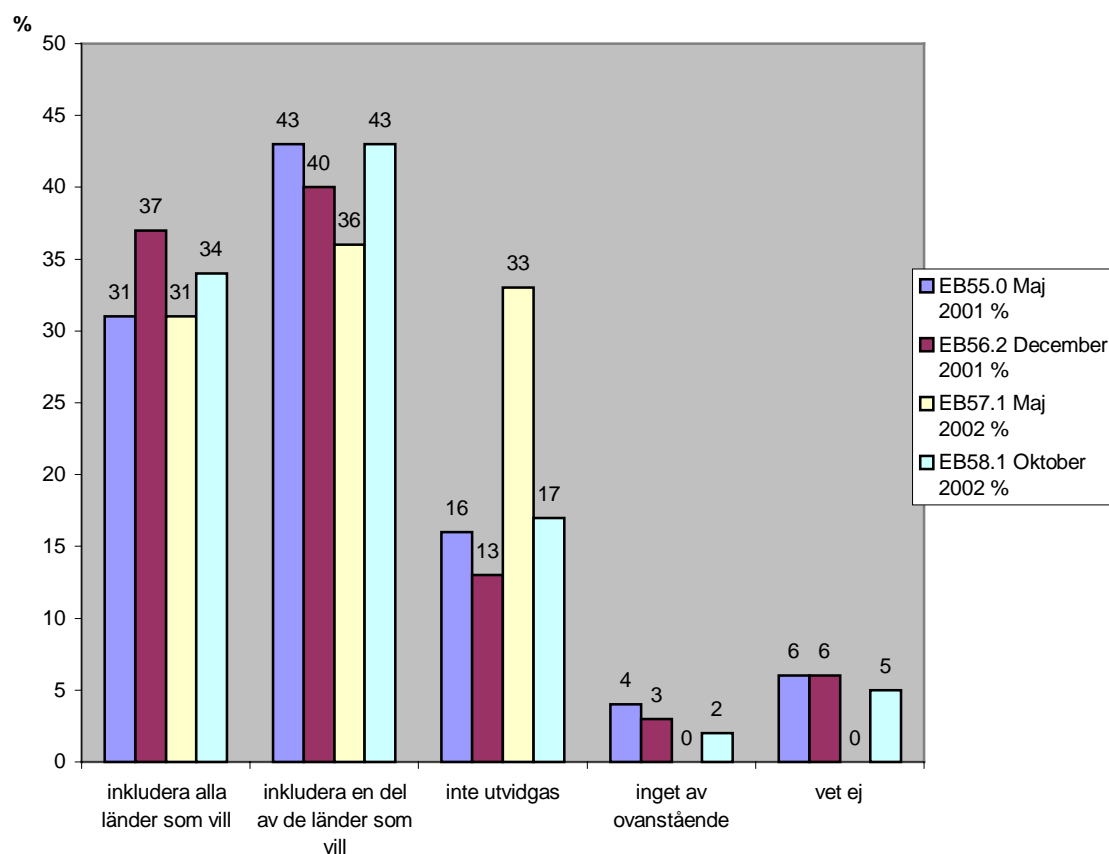
### 6.3. *Hur ska en eventuell utvidgning genomföras?*

- Över en tredjedel av svenskarna tycker att alla länder som vill ska bli medlemmar i EU, jämfört med en femtedel av EU-medborgarna.
- Nästan en femtedel både av svenskarna och EU-medborgarna vill inte att EU ska utvidgas.



Figur 19 hur en eventuell utvidgning skall genomföras (Svenskarnas svar ingår i värdet för EU 15)

Betydligt fler svenskar än av EU-medborgarna i stort tycker att alla länder som vill bli medlemmar i EU ska beredas möjlighet till detta. När det gäller de andra svarsalternativen följer opinionen i Sverige EU-genomsnittet. Återigen verkar det som om svenskarna visar prov på en större öppenhet än EU-genomsnittet när det gäller att släppa in nya medlemmar i EU.

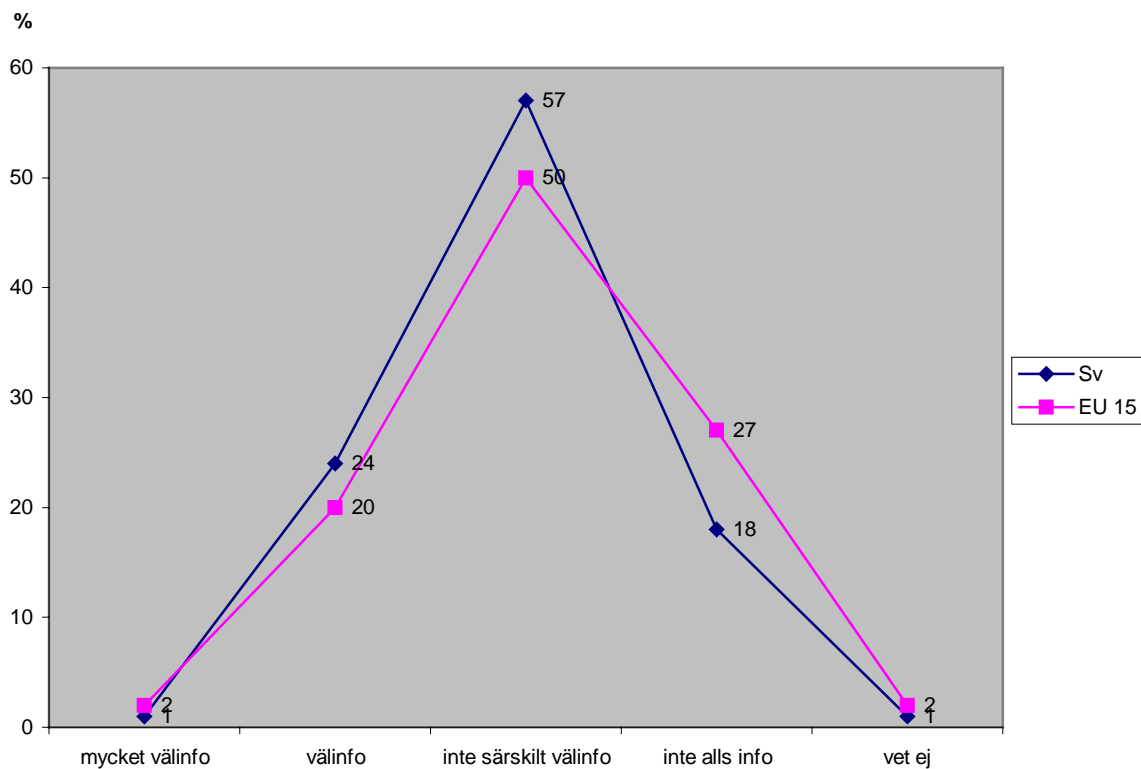


Figur 19.1 hur en eventuell utvidgning skall genomföras

Vid en jämförelse med tidigare Eurobarometrar kan man se att många som tidigare var emot en utvidgning har ändrat sig under det senaste året. Efter att våren 2002 ha varit uppe på hela 33 % är siffran numera nere på 17 %, det vill säga i paritet med de undersökningar som genomfördes under 2001.

## 6.4. Vad vet svenskarna om utvidgningen?

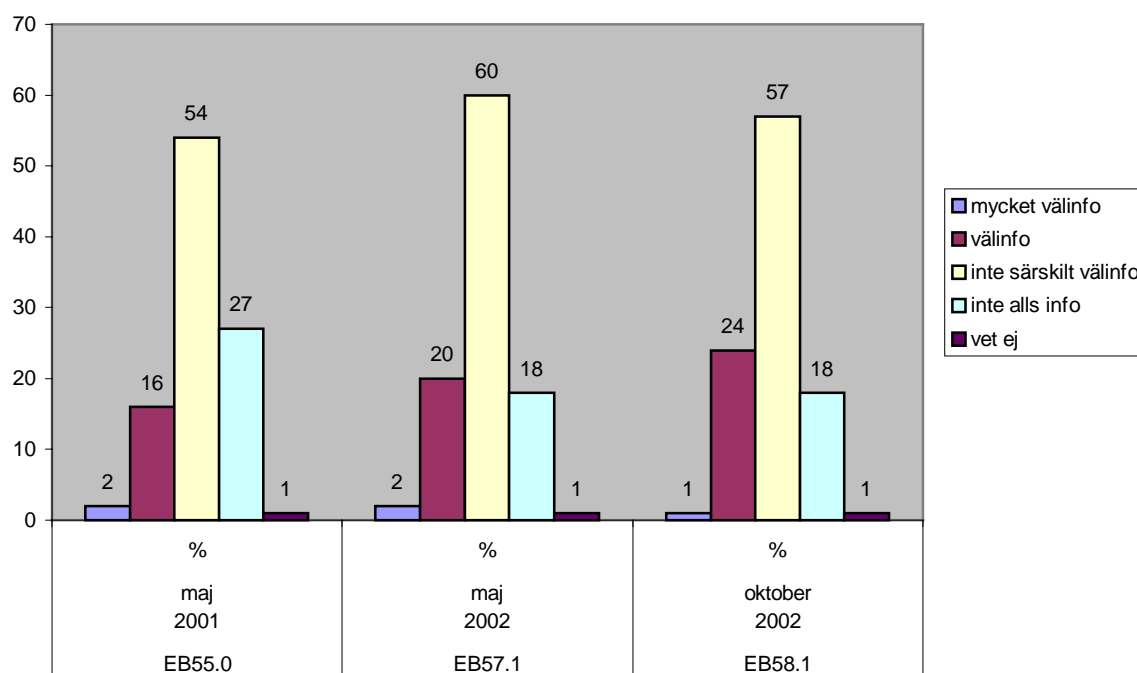
- En fjärdedel av svenskarna tycker att de är välinformerade om utvidgningen, jämfört med en femtedel av EU-medborgarna.
- Nästan en femtedel av svenskarna tycker att de inte alls är informerade om utvidgningen, jämfört med drygt en fjärdedel av EU-medborgarna.



Figur 20 vad de tillfrågade vet om utvidgningen (Svenskarnas svar ingår i värdet för EU 15)

Även om skillnaden inte är så stor så verkar det som om svenskarna anser sig vara bättre informerade än EU-genomsnittet. Det är dock endast en bråkdel av medborgarna som anser sig vara mycket välinformerade i frågan om utvidgningen. Att en stor majoritet både i Sverige och i EU tycker att de inte vet tillräckligt får väl anses vara ett misslyckande från EU:s sida. Jag tror att det krävs krafttag för att informera medborgarna om denna fråga innan de tio nya länder går med i unionen.





Figur 20.1 vad svenskarna vet om utvidgningen

Andelen svenskar som anser sig vara välinformerade om utvidgningen har ökat konstant i Eurobarometerens undersökningar. Detta är ett tecken på att informationsarbetet i Sverige är på rätt väg, men även på att svenskarna intresserar sig mer och mer för frågan om EU:s utvidgning.

**6.5. Vad anser svenskarna vara utvidgningens för- och nackdelar?**

Påstående	Håller med (%)	Håller inte med (%)	Vet ej (%)
Ju fler länder som är med i EU, i desto högre grad kan fred och säkerhet garanteras i Europa	65	27	8
Utvidgningen kommer inte att kosta mer för länder som redan är med	19	69	13
Efter utvidgningen kommer Sverige att bli mindre viktigt i Europa	50	40	10
Ju fler medlemsländer inom EU, desto högre arbetslöshet blir det i Sverige	30	53	17
EU bör hjälpa framtida medlemmar ekonomiskt, redan innan de blir medlemmar	27	60	13
Efter utvidgningen kommer Sverige att få lägre ekonomiskt stöd från EU	65	20	15
Med fler medlemsländer kommer det att bli mycket svårare att fatta beslut på EU-nivå	76	16	8
Ju fler medlemsländer EU får, desto viktigare kommer EU att vara i världen	77	14	9
Med fler medlemsländer kommer Europa att bli kulturellt rikare	64	25	11
EU måste reformera sättet på vilket dess institutioner fungerar innan nya medlemmar välkomnas	72	9	19

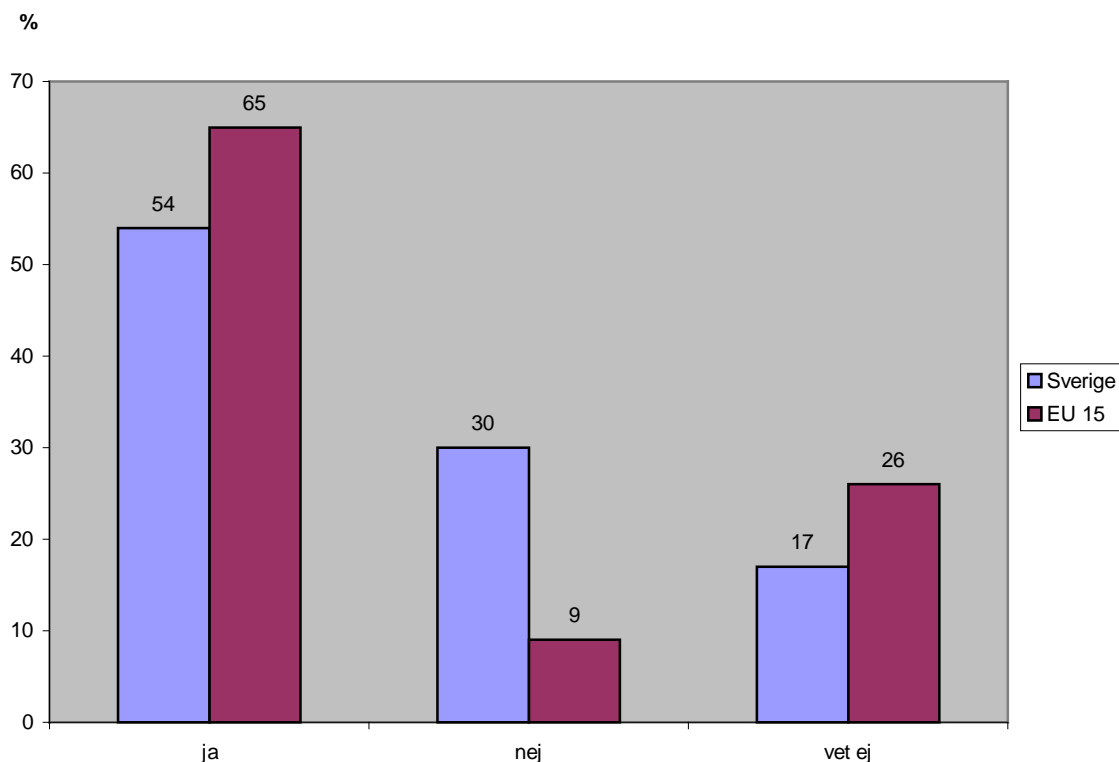
Tabell 21 utvidgningens för- och nackdelar

Svenskarna tror att fred och säkerhet garanteras samt att EU blir viktigare i världen och Europa kulturellt rikare, om EU utvidgas med fler länder. Vi ser också att svenskarna tror att utvidgningen kommer att kosta mer för länder som redan är med, och att Sverige kommer att bli mindre viktigt i Europa och få lägre ekonomiskt stöd från EU efter utvidgningen. Svenskarna tycker inte att EU bör hjälpa framtida medlemmar ekonomiskt, innan de blir medlemmar. När det gäller EU:s framtida styre anser en majoritet av svenskarna att det kommer att bli mycket svårare att fatta beslut på EU-nivå och att EU som en konsekvens av detta måste reformera det sätt på vilket dess institutioner fungerar innan nya medlemmar välkomnas. Svenskarnas åsikter om dessa påståenden har inte ändrats nämnvärt sedan den förra Eurobarometern.

## 7. EU:s grundläggande principer och rättigheter

### 7.1. EU:s författning

- Nästan två tredjedelar av EU-medborgarna tycker att EU bör ha en författning, jämfört med drygt hälften av svenskarna.
- Nästan en tredjedel av svenskarna tycker inte att EU bör ha en författning, jämfört med nästan en tiondel av EU-medborgarna.



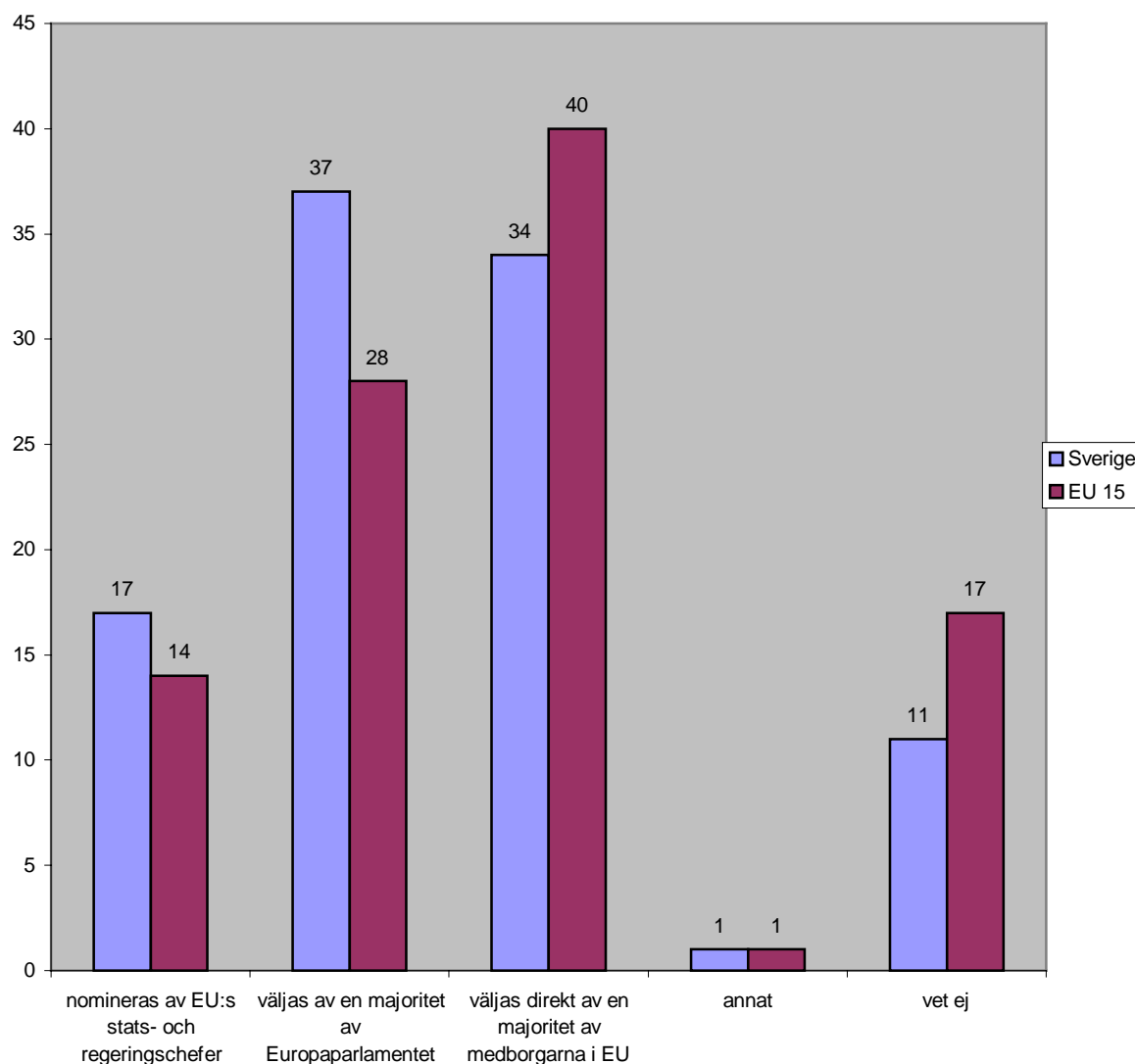
Figur 22 EU:s författning (Svenskarnas svar ingår i värdet för EU 15)

Den mångfacetterade frågan om EU bör ha en författning, kan egentligen sägas handla om vilket slags samarbete man ska välja för EU i framtiden: ett förbund av oberoende stater med överstatliga institutioner eller kanske en federal stat. Svenskarnas åsikter går vitt isär i frågan om en författning. En knapp majoritet svarade ja på frågan om EU bör ha en författning, ett resultat som ligger klart under EU-genomsnittet (54 % mot 65 %), medan 30 % svarade nej, vilket är betydligt fler än EU-genomsnittet. Det kan vara så att svenskarna är rädda för att lämna ifrån sig mer makt till EU, och att resultatet av denna fråga är ett sätt att uttrycka detta på.

## 7.2. EU-kommissionens ordförande

- Fler svenskar än EU-medborgarna totalt tycker att ordföranden i Europeiska kommissionen borde väljas av Europaparlamentet.
- Fler EU-medborgare än svenskar tycker att ordföranden i Europeiska kommissionen borde väljas av medborgarna i direkta val.

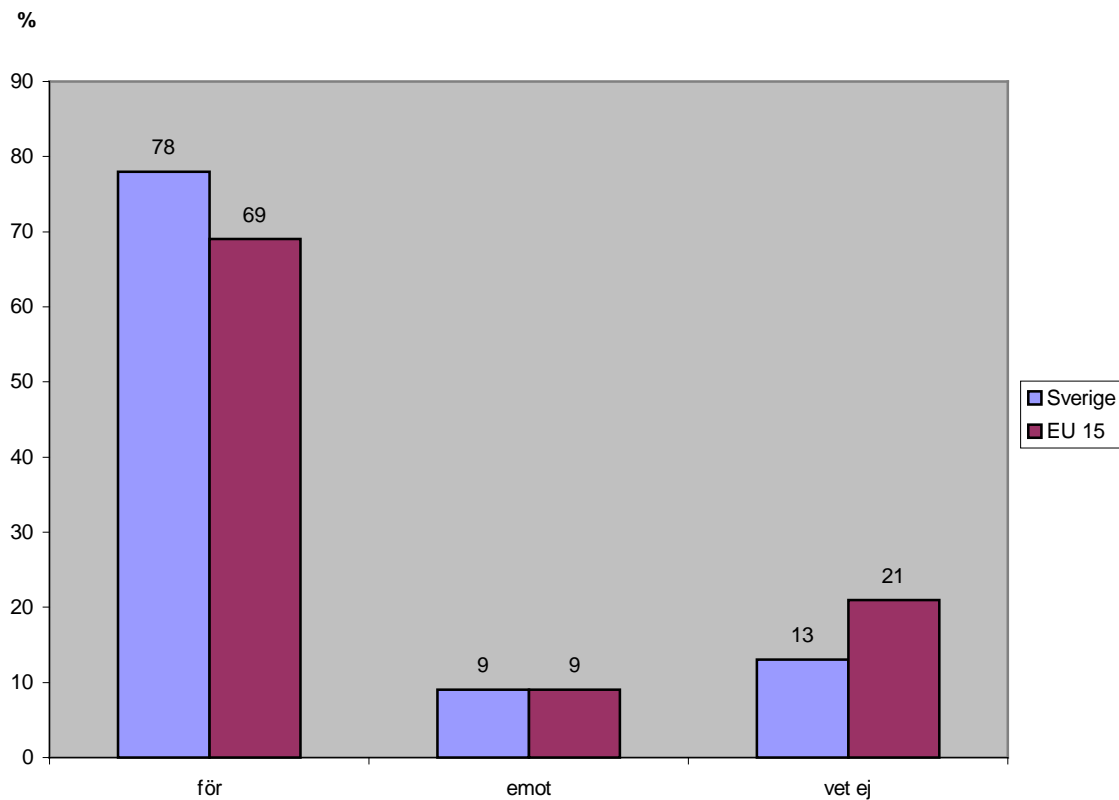
%



Figur 23 hur EU-kommissionens ordförande skall utses (Svenskarnas svar ingår i värdet för EU 15)

En lika splittrad bild som när det gäller EU:s författning uppvisar svenskarnas svar på frågan om hur EU-kommissionens ordförande ska väljas. Det man kan säga är i alla fall att en majoritet av svenskarna (liksom i EU i sin helhet) tycker att ordföranden ska tillsättas antingen av EU-medborgarna i direkta val eller väljas av Europaparlamentet.

- Nästan fyra femtedelar av svenskarna tycker att EU-kommissionens ordförande och kommissionärer ska avgå om de inte har stöd av en majoritet i Europaparlamentet, jämfört med sju av tio av samtliga EU-medborgare.

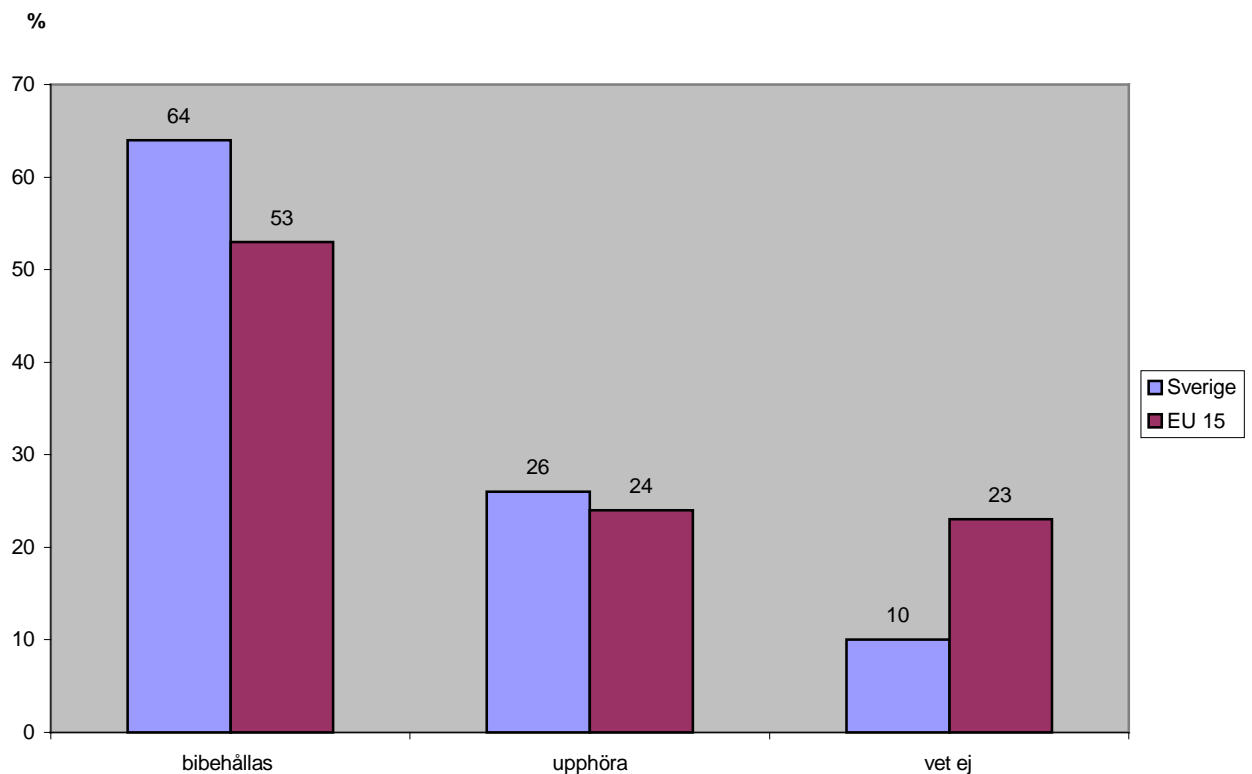


**Figur 24** EU-kommissionens ordförande och kommissionärer skall avgå om de inte har stöd av en majoritet av EU-parlamentet. (Svenskarnas svar ingår i värdet för EU 15)

En överväldigande majoritet av svenskarna (9 % fler än EU-genomsnittet) är för att EU-kommissionens ordförande och kommissionärer ska avgå om de inte har stöd av en majoritet av Europaparlamentets ledamöter. Svenskarnas svar på denna fråga och på frågan om hur kommissionens ordförande ska tillsättas kan sägas bekräfta vad som framkommit tidigare om svenskarnas starka tro på demokratiska principer.

### 7.3. Vetorätt

- Nästan två tredjedelar av svenskarna tycker att den vetorätt som varje medlemsstat har i de viktigaste eller känsligaste besluten i EU ska bibehållas, jämfört med drygt hälften av EU-medborgarna.
- Cirka en fjärdedel av både svenskarna och EU-medborgarna tycker att vetorätten borde avskaffas.

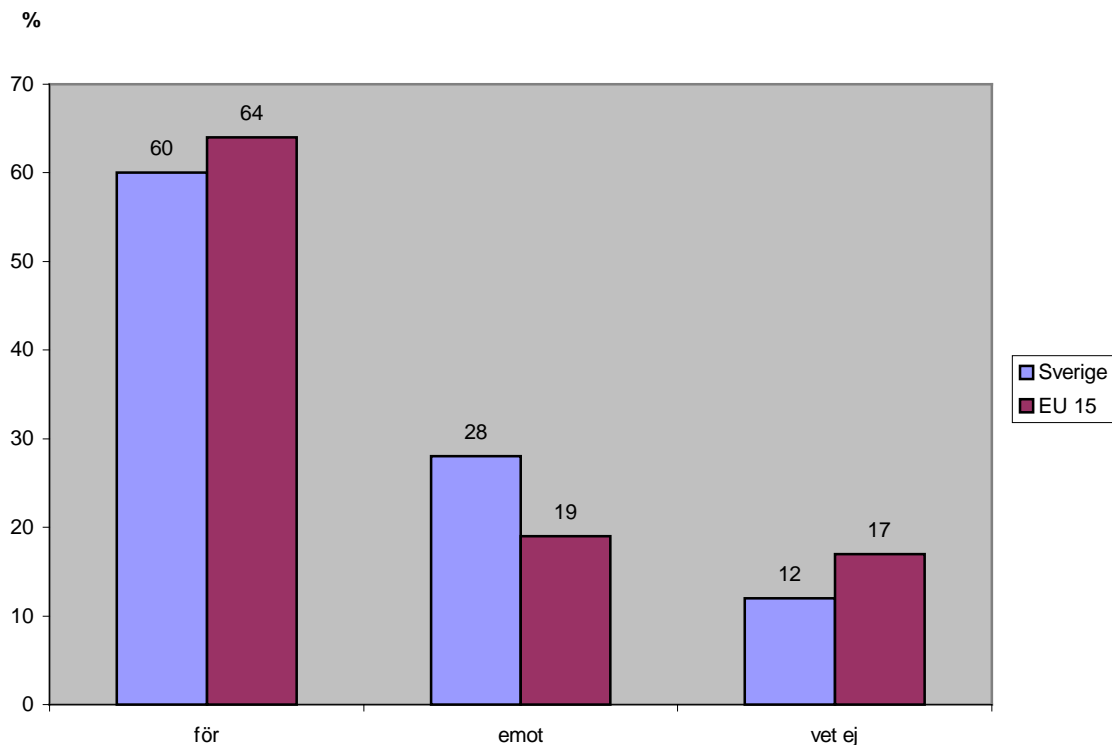


Figur 25 vetorätt (Svenskarnas svar ingår i värdet för EU 15)

EU-ländernas rätt att lägga in sitt veto i de viktigaste och känsligaste frågorna, verkar vara någonting som svenskarna vurmar för. En bred majoritet tycker att rätten till veto ska finnas kvar, en betydligt större andel än EU-genomsnittet (64 % mot 53 %). Dessa svar kan väl sägas ligga i linje med svenskarnas uppfattning om nationernas suveränitet och känslan av nationell identitet. Svenskarna känner att det är viktigt att nationerna kan dra i nödbromsen i viktiga och känsliga frågor.

## 7.4. Ansvarsfördelning mellan Sverige och EU?

- Tre femtedelar av svenskarna tycker att EU ska ansvara för frågor som inte kan skötas effektivt på nationell, regional eller lokal nivå, vilket är en något lägre siffra än för EU-medborgarna i allmänhet.
- Trots att de tycker att vissa frågor skulle kunna skötas effektivare på EU-nivå, vill drygt en fjärdedel av svenskarna ändå inte att EU ska ansvara för dessa frågor.



**Figur 26** Skall EU ansvara för frågor som inte kan skötas effektivt på nationell, regional eller lokal nivå?  
(Svenskarnas svar ingår i värdet för EU 15)

En majoritet av svenskarna tycker att EU ska ansvara för frågor som inte kan skötas effektivare på nationell, regional eller lokal nivå. Om man jämför med EU-genomsnittet så ligger de svenska sympatierna något lägre (60 % mot 64 %), medan motståndet är betydligt högre (28 % mot 19 %). Också här kan vi kanske urskilja många svenskars rädsla för att lämna ifrån sig makt till EU, även om majoriteten av svenskarna är för.

### 7.3. *Inom vilka områden ska beslut fattas av den svenska regeringen, och inom vilka ska beslut fattas gemensamt på EU-nivå?*

Politikområde / värde i %	Sv - Sv	EU-15 - nat	Sv – gem. EU	EU-15 – gem. EU
Försvar	79	48	19	49
Miljöskydd	49	35	50	62
Valutafrågor	52	33	45	64
Humanitärt bistånd	53	26	44	70
Hälso-, sjuk- och socialvård	91	64	9	33
Grundregler för tv, radio och press	77	60	21	35
Kamp mot fattigdom/social utslagning	47	32	52	65
Kampen mot arbetslösheten	61	48	38	49
Jordbruks- och fiskeripolitik	59	45	39	49
Stöd till ekonomiskt utsatta regioner	40	33	58	62
Utbildning	76	64	22	33
Vetenskaplig och teknisk forskning	45	27	52	68
Information om EU, dess politik och institutioner	27	19	71	75
Utrikespolitik gentemot länder utanför EU	39	21	56	73
Kulturpolitik	76	50	19	43
Invandrapolitik	69	46	29	51
Regler för politisk asyl	60	43	37	52
Kampen mot organiserad brottslighet	28	27	70	70
Polisväsendet	81	66	17	31
Rättssystemet	80	61	17	35
Mottagandet av flyktingar	69	43	29	53
Förebyggande av ungdomsbrott	77	56	22	41
Förebyggande av brott i städerna	77	61	22	36
Kampen mot droger	43	29	56	69
Kampen mot handel med och utnyttjandet av människor	25	18	74	79
Kampen mot internationell terrorism	14	13	85	84
Hanteringen av den utmaning en åldrande befolkning innebär	74	40	22	52

Tabell 27 beslut på nationell nivå eller gemensamt inom EU (Svenskarnas svar ingår i värdet för EU 15)

Om man tittar på de olika politikområden som de tillfrågade ombads att svara på om de skulle skötas på nationell nivå eller gemensamt inom EU är det frapperande att se att svenskarna tycker att de flesta frågor sköts bäst på nationell nivå. Det är endast på tio områden där 50 % eller fler av svenskarna tycker att besluten ska fattas gemensamt inom EU. Följande fyra politikområden förtjänar att lyftas fram i sammanhanget:

- Information om EU, dess politik och institutioner.



- Kampen mot organiserad brottslighet.
- Kampen mot handel med och utnyttjandet av människor.
- Kampen mot internationell terrorism.

En påpekande som kan göras angående miljöskyddet är att nästan lika många som är för att besluten fattas gemensamt på EU-nivå (50 %), likaväl är för att de fattas på nationell nivå (49 %). När det gäller många av de andra politikområdena är en stor majoritet av svenskarna av den uppfattningen att beslut ska fattas enbart på nationell nivå. Detta är återigen ett tecken på svenskarnas starka känsla för nationen och rädslan för att lämna över för mycket makt till EU. Om man jämför med EU-genomsnittet verkar svenskarna också vara mer negativa till att dela med sig av beslutanderätten på flera områden.

# Tekniska specifikationer och frågeformulär

## STANDARD EUROBAROMETER 58.1 TECHNICAL SPECIFICATIONS

Between 1 October 2002 and 5 November 2002, the European Opinion Research Group, a consortium of Market and Public Opinion Research agencies, made out of INRA in Belgium – I.C.O. and GfK Worldwide, carried out wave 58.1 of the standard Eurobarometer, on request of the EUROPEAN COMMISSION, Directorate-General Press and Communication, Opinion Polls.

The Standard EUROBAROMETER 58.1 covers the population of the respective nationalities of the European Union Member States, aged 15 years and over, resident in each of the Member States. The basic sample design applied in all Member States is a multi-stage, random (probability) one. In each EU country, a number of sampling points was drawn with probability proportional to population size (for a total coverage of the country) and to population density.

For doing so, the points were drawn systematically from each of the "administrative regional units", after stratification by individual unit and type of area. They thus represent the whole territory of the Member States according to the EUROSTAT NUTS 2 (or equivalent) and according to the distribution of the resident population of the respective EU-nationalities in terms of metropolitan, urban and rural areas. In each of the selected sampling points, a starting address was drawn, at random. Further addresses were selected as every N<sup>th</sup> address by standard random route procedures, from the initial address. In each household, the respondent was drawn, at random. All interviews were face-to-face in people's home and in the appropriate national language.

COUNTRIES	INSTITUTES	N° INTERVIEWS	FIELDWORK DATES	POPULATION 15+ (x 000)
Belgium	INRA BELGIUM	1,037	4/10 – 31/10	8,326
Denmark	GfK DENMARK	1,000	3/10 – 5/11	4,338
Germany (East)	INRA DEUTSCHLAND	1,016	1/10 – 20/10	13,028
Germany (West)	INRA DEUTSCHLAND	1,018	1/10 – 19/10	55,782
Greece	MARKET ANALYSIS	1,003	4/10 – 1/11	8,793
Spain	INRA ESPAÑA	1,000	1/10 – 4/11	33,024
France	CSA-TMO	1,004	1/10 – 5/11	46,945
Ireland	LANSDOWNE Market Research	1,016	1/10 – 29/10	2,980
Italy	INRA Demoskopea	1,043	1/10 – 31/10	49,017
Luxembourg	ILRes	600	1/10 – 31/10	364
The Netherlands	INTOMART	1,000	1/10 – 28/10	12,705
Austria	SPECTRA	1,010	1/10 – 23/10	6,668
Portugal	METRIS	1,000	3/10 – 24/10	8,217
Finland	MDC MARKETING RESEARCH	1,013	3/10 – 5/11	4,165
Sweden	GfK SVERIGE	1,000	1/10 – 5/11	7,183
Great Britain	MARTIN HAMBLIN LTD	1,014	1/10 – 3/11	46,077
Northern Ireland	ULSTER MARKETING SURVEYS	300	3/10 – 5/11	1,273
	TOTAL NUMBER OF INTERVIEWS	16,074		

For each country a comparison between the sample and the universe was carried out. The Universe description was derived from Eurostat population data or from national statistics. For all EU member-countries a national weighting procedure, using marginal and intercellular weighting, was carried out based on this Universe description. As such in all countries, minimum gender, age, region NUTS 2 were introduced in the iteration procedure. For international weighting (i.e. EU averages), INRA (EUROPE) applies the official population figures as provided by EUROSTAT in the Regional Statistics Yearbook (data for 1997). The total population figures for input in this post-weighting procedure are listed above.

The results of the Eurobarometer studies are reported in the form of tables, datafiles and analyses. Per question a table of results is given with the full question text in English, French and German. The results are expressed as a percentage of the total. The results of the Eurobarometer surveys are analysed and made available through the Directorate-General Press and Communication, Opinion Polls of the European Commission, rue de la Loi 200, B-1049 Brussels. The results are published on the Internet server of the European Commission: <http://europa.eu.int/comm/dg10/epo>. All Eurobarometer datafiles are stored at the Zentral Archiv (Universität Köln, Bachemer Strasse, 40, D-50869 Köln-Lindenthal), available through the CESSDA Database <http://www.nsd.uib.no/cessda/europe.html>. They are at the disposal of all institutes members of the European Consortium for Political Research (Essex), of the Inter-University Consortium for Political and Social Research (Michigan) and of all those interested in social science research.

Readers are reminded that survey results are estimations, the accuracy of which, everything being equal, rests upon the sample size and upon the observed percentage. With samples of about 1,000 interviews, the real percentages vary within the following confidence limits:

Observed percentages	10% or 90%	20% or 80%	30% or 70%	40% or 60%	50%
Confidence limits	± 1.9%	± 2.5%	± 2.7%	± 3.0%	± 3.1%

**STANDARD EUROBAROMETER 58.0  
CO-OPERATING AGENCIES AND RESEARCH EXECUTIVES**


**The European Opinion Research Group EEIG  
P.a. INRA (EUROPE) - European Coordination Office SA/NV  
Christine KOTARAKOS  
159, avenue dela Couronne  
B -1050 BRUSSELS – BELGIUM**

Tel. ++/32 2 642 47 11 – Fax: ++/32 2 648 34 08

e-mail: christine.kotarakos@eorg.be

BELGIQUE	INRA BELGIUM 159, avenue de la Couronne B-1050 BRUXELLES	Ms Verena MELAN verena.melan@inra.com	tel. fax	++/32 2 642 47 11 ++/32 2 648 34 08
DANMARK	GfK DANMARK Sylows Allé, 1 DK-2000 FREDERIKSBERG	Mr Erik CHRISTIANSEN erik.christiansen@gfk.dk	tel. fax	++/45 38 32 20 00 ++/45 38 32 20 01
DEUTSCHLAND	INRA DEUTSCHLAND Papenkamp, 2-6 D-23879 MÖLLN	Mr Christian HOLST christian.holst@inra.de	tel. fax	++/49 4542 801 0 ++/49 4542 801 201
ELLAS	Market Analysis 190 Hymettus Street GR-11635 ATHENA	Mr. Spyros Camileris markanalysis@marketanalysis.gr	tel. fax	++/30 1 75 64 688 ++/30/1/70 19 355
ESPAÑA	INRA ESPAÑA C/Alberto Aguilera, 7-5° E-28015 MADRID	Ms Victoria MIQUEL victoria.miquel@inra.es	tel. fax	++/34 91 594 47 93 ++/34 91 594 52 23
FRANCE	CSA-TMO 30, rue Saint Augustin F-75002 PARIS	Mr. Bruno JEANBART bruno.jeanbart@csa-tmo.fr	tel. fax	++/33 1 44 94 59 10 ++/33 1 44 94 40 01
IRELAND	LANSDOWNE Market Research 49, St. Stephen's Green IRL-DUBLIN 2	Mr Roger JUPP roger@lmr.ie	tel. fax	++/353 1 661 34 83 ++/353 1 661 34 79
ITALIA	INRA Demoskopea Via Salaria, 290 I-00199 ROMA	Mrs Maria-Adelaide SANTILLI Santilli@demoskopoea.it	tel. fax	++/39 06 85 37 521 ++/39 06 85 35 01 75
LUXEMBOURG	ILReS 46, rue du Cimetière L-1338 LUXEMBOURG	Mr Charles MARGUE charles.margue@ilres.com	tel. fax	++/352 49 92 91 ++/352 49 92 95 555
NEDERLAND	Intomart Noordse Bosje 13-15 NL - 1201 DA HILVERSUM	Mr. Remko VAN DEN DOOL Remko.van.den.dool@intomart.nl	tel. fax	++/31/35/625 84 11 ++/31/35/625 84 33
AUSTRIA	SPECTRA Brucknerstrasse, 3-5/4 A-4020 LINZ	Ms Jitka NEUMANN nejj@spectra.at	tel. fax	++/43/732/6901 ++/43/732/6901-4
PORTUGAL	MetrisGfK Rua Marquês da Fronteira, 8 – 1° Andar 1070 - 296 LISBOA	Ms Mafalda BRASIL mafaldabrasil@metris.gfk.pt	tel. fax	++/351 210 000 200 ++/351 210 000 290
FINLAND	MDC MARKETING RESEARCH Ltd Itätuulenkuja 10 A FIN-02100 ESPOO	Mrs Anu SIMULA anu.simula@gallup.fi	tel. fax	++/358 9 613 500 ++/358 9 613 50 423
SWEDEN	GfK SVERIGE S:t Lars väg 46 S-221 00 LUND	Mr Rikard EKDAHL rikard.ekdahl@gfksverige.se	tel. fax	++/46 46 18 16 00 ++/46 46 18 16 11
GREAT BRITAIN	MARTIN HAMBLIN LTD Mulberry House, Smith Square 36 UK-London Swip 3HL	Mr. Ross Williams ross.williams@martinhamblin.co.uk	tel. fax	++/44 207 222 81 81 ++/44 207 396 90 46

Frågeformulär



## EB 58.1 – Svenska folkets inställning till viktiga samhällsfrågor

### Innan intervjun börjar vill jag upplysa dig om följande:

- Det är frivilligt att delta i intervjun och du kan avbryta när du vill.
  - GfK registrerar dina svar men du är alltid fullständigt anonym mot våra uppdragsgivare.
- Alla svar sammanställs endast i tabellform.

### Kan vi starta intervjun?

☐ Ja ☐ Nej

### Läs detta först!

Svaren läses av maskinellt och för att dina svar ska kunna läsas av, finns det några enkla regler som vi ber dig följa.

- ◆ Använd en bläck-, kulspets- eller tuschpenna.
- ◆ Använd penna med svart eller blå färg.
- ◆ Fyll i ett svarsalternativ genom att sätta ett X i rutan framför alternativet. ☒
- ◆ Har du kryssat i fel ruta så fyll den ☐ och kryssa för det rätta svaret ☒.

### ▪ Vilken är din nationalitet? Ange det land (eller länder) som stämmer för dig. (Flera svar möjliga)

- |                                    |   |           |
|------------------------------------|---|-----------|
| <input type="checkbox"/> Belgien   | <input type="checkbox"/> Nederländerna  |           |
| <input type="checkbox"/> Danmark   | <input type="checkbox"/> Portugal   |           |
| <input type="checkbox"/> Tyskland  | <input type="checkbox"/> Storbritannien (England, Skottland, Wales, Nordirland) |           |
| <input type="checkbox"/> Grekland  | <input type="checkbox"/> Österrike  |           |
| <input type="checkbox"/> Spanien   | <input type="checkbox"/> <b>Sverige</b>   |           |
| <input type="checkbox"/> Frankrike | <input type="checkbox"/> Finland  |           |
| <input type="checkbox"/> Irland    | <input type="checkbox"/> Annat land   | → Avsluta |
| <input type="checkbox"/> Italien   | <input type="checkbox"/> Vet ej   | → Avsluta |
| <input type="checkbox"/> Luxemburg |   |           |

+

+

När du träffar vänner och bekanta, diskuterar ni då politik ofta, ibland eller aldrig?

☐ Ofta☐ Ibland☐ Aldrig☐ Vet ej

När du har en stark åsikt, försöker du då övertala dina vänner, släkt eller arbetskamrater så att de håller med dig? Händer det...? (*Läs upp*)

☐ Ofta☐ Ibland☐ Sällan☐ Aldrig☐ Vet ej

+

+

På det stora hela, är du mycket nöjd, ganska nöjd, ganska missnöjd eller mycket missnöjd med det liv du lever? Skulle du säga att du är...? (*Läs upp*)

- ☐ 1 Mycket nöjd
 ☐ 3 Ganska missnöjd
 ☐ Vet ej  
☐ 2 Ganska nöjd
 ☐ 4 Mycket missnöjd

- Vad har du för förväntningar inför det kommande året: kommer 2003 att bli bättre, sämre eller oförändrat när det gäller...?

<i>Läs upp</i>	Bättre	Sämre	Oförändrat	Vet ej
1. ditt liv i allmänhet	<input type="checkbox"/>	<input type="checkbox"/>	<input type="checkbox"/>	<input type="checkbox"/>
2. den ekonomiska situationen i Sverige	<input type="checkbox"/>	<input type="checkbox"/>	<input type="checkbox"/>	<input type="checkbox"/>
3. den ekonomiska situationen i ditt hushåll	<input type="checkbox"/>	<input type="checkbox"/>	<input type="checkbox"/>	<input type="checkbox"/>
4. arbetsmarknadssituationen i Sverige	<input type="checkbox"/>	<input type="checkbox"/>	<input type="checkbox"/>	<input type="checkbox"/>
5. din egen arbetssituation	<input type="checkbox"/>	<input type="checkbox"/>	<input type="checkbox"/>	<input type="checkbox"/>

Tror du att du under de närmaste sex månaderna kommer att lägga mer, mindre eller samma summa pengar på ...?

<i>Läs upp</i>	Mer	Mindre	Samma	Vet ej
1. Boende	<input type="checkbox"/>	<input type="checkbox"/>	<input type="checkbox"/>	<input type="checkbox"/>
2. Kläder	<input type="checkbox"/>	<input type="checkbox"/>	<input type="checkbox"/>	<input type="checkbox"/>
3. Mat	<input type="checkbox"/>	<input type="checkbox"/>	<input type="checkbox"/>	<input type="checkbox"/>
4. Hälsa	<input type="checkbox"/>	<input type="checkbox"/>	<input type="checkbox"/>	<input type="checkbox"/>
5. Transporter	<input type="checkbox"/>	<input type="checkbox"/>	<input type="checkbox"/>	<input type="checkbox"/>
6. Fritid	<input type="checkbox"/>	<input type="checkbox"/>	<input type="checkbox"/>	<input type="checkbox"/>

a) Har du någon gång sett denna symbol? (*Visa den europeiska flaggan*)

- ☐ Ja → *Ställ fråga 7.b*
☐ Nej → *Gå till fråga 8*
☐ Vet ej → *Gå till fråga 8*

Om "ja" på fråga 7.a:

b) Kan du tala om för mig vad den betyder? (*Läs inte upp. Spontant.*)

- ☐ Ja, Europa, Europeiska unionen, Gemenskapen, den gemensamma marknaden, Europarådet osv.
 ☐ Ja, annat
 ☐ Nej
 ☐ Vet ej

Detta är den europeiska flaggan. Jag har här en lista med påståenden om den och jag vill veta om du instämmer med respektive påstående eller inte, oavsett utsträckning.

+

+ 55 (92)

+

+

<i>Läs upp</i>	Instämmer	Instämmer inte	Vet ej
1. Denna flagga är en bra symbol för Europa	<input type="checkbox"/>	<input type="checkbox"/>	<input type="checkbox"/>
2. Denna flagga representerar något bra	<input type="checkbox"/>	<input type="checkbox"/>	<input type="checkbox"/>
3. Jag identifierar mig med denna flagga	<input type="checkbox"/>	<input type="checkbox"/>	<input type="checkbox"/>
4. Denna flagga borde synas på alla offentliga byggnader i Sverige, bredvid den svenska flaggan	<input type="checkbox"/>	<input type="checkbox"/>	<input type="checkbox"/>

+

+ 56 (92)



+

+

Om vi använder den här skalan, hur mycket tycker du att du vet om Europeiska unionen, dess politik och dess institutioner? (Läs upp. Svarkort.)

Vet ingen- ting alls										Vet en hel del	Vet ej
1	2	3	4	5	6	7	8	9	10		
<input type="checkbox"/>	<input type="checkbox"/>	<input type="checkbox"/>	<input type="checkbox"/>	<input type="checkbox"/>	<input type="checkbox"/>	<input type="checkbox"/>	<input type="checkbox"/>	<input type="checkbox"/>	<input type="checkbox"/>	<input type="checkbox"/>	<input type="checkbox"/>

Vilka av följande källor använder du dig av när du söker efter information om Europeiska unionen, dess handlingsprogram, dess institutioner etc. (Svarkort. Läs upp. Flera svar möjliga.) Använder du någon annan källa?

- |  |   |
|--|---|
| <input type="checkbox"/> 1 Möten   | <input type="checkbox"/> 11 Informationskontor om EU, Euroinfocenter, Euroinfopoints (platser med broschyrer om EU), EU-bibliotek, etc. |
| <input type="checkbox"/> 2 Diskussioner med släktingar, vänner, kollegor   | <input type="checkbox"/> 12 Statliga eller kommunala informationskontor   |
| <input type="checkbox"/> 3 Dagstidningar   | <input type="checkbox"/> 13 Fackföreningar eller yrkesorganisationer  |
| <input type="checkbox"/> 4 Andra tidningar, tidskrifter  | <input type="checkbox"/> 14 Andra organisationer (t.ex. konsumentorganisationer osv.)   |
| <input type="checkbox"/> 5 Tv  | <input type="checkbox"/> 15 En medlem i Europaparlamentet eller en riksdagsledamot  |
| <input type="checkbox"/> 6 Radio   | <input type="checkbox"/> 16 Annat ( <b>spontant</b> )   |
| <input type="checkbox"/> 7 Internet  | <input type="checkbox"/> 17 Söker aldrig efter sådan information/inte intresserad ( <b>spontant</b> ) → Gå till fråga 12                |
| <input type="checkbox"/> 8 Böcker, broschyrer, informationshäften  | <input type="checkbox"/> 18 Vet ej  |
| <input type="checkbox"/> 9 Cd-rom  |   |
| <input type="checkbox"/> 10 Europainformation på anslagstavlor på bibliotek, stationer, postkontor, hos kommunen |   |

**Ställ inte till de IP som svarade kod 17 i fråga 10:**

Hur skulle du i allmänhet föredra att få information om Europeiska unionen? Något annat sätt? (Svarkort. Läs upp. Flera svar möjliga.)

- |   |  |
|---|--|
| <input type="checkbox"/> 1 Kortfattad informationsfolder som bara ger en översikt       | <input type="checkbox"/> 8 Via tv  |
| <input type="checkbox"/> 2 En mer detaljerad broschyr                                   | <input type="checkbox"/> 9 Via radio   |
| <input type="checkbox"/> 3 En bok som ger en fullständig beskrivning                    | <input type="checkbox"/> 10 Via dagstidningar  |
| <input type="checkbox"/> 4 En videokassett  | <input type="checkbox"/> 11 Via andra tidningar, tidskrifter                                       |
| <input type="checkbox"/> 5 På Internet  | <input type="checkbox"/> 12 Via affischer  |
| <input type="checkbox"/> 6 Cd-romskiva  | <input type="checkbox"/> 13 Jag vill inte ha information om Europeiska unionen ( <b>spontant</b> ) |
| <input type="checkbox"/> 7 En dataterminal som gör det möjligt att konsultera databaser | <input type="checkbox"/> 14 Inget av dessa sätt ( <b>spontant</b> )                                |
|   | <input type="checkbox"/> 15 Vet ej   |

**Till alla:**

Vad tycker du generellt om att Sverige är medlem i EU? Är det... ? (Läs upp)

- ☐ 1 Bra      ☐ 2 Dåligt      ☐ 3 Varken bra eller dåligt      ☐ Vet ej

Med hänsyn till allt du känner till, skulle du säga att Sverige har tjänat på eller förlorat på att gå med i EU?

- ☐ Tjänat      ☐ Förlorat      ☐ Vet ej

+

+ 57 (92)

+

+

**Framkallar Europeiska unionen generellt sett en mycket positiv, ganska positiv, neutral, ganska negativ eller mycket negativ bild för dig?**

☐ 1 Mycket positiv☐ 3 Neutral☐ 5 Mycket negativ☐ 2 Ganska positiv☐ 4 Ganska negativ☐ Vet ej

+

|

+

+

**Tror du att Sveriges medlemskap i Europeiska unionen inneburit fler fördelar eller fler nackdelar för dig personligen?**  
(Svarskort. Läs upp. Endast ett svar.)

- ☐ Många fler fördelar      ☐ Lika många fördelar som nackdelar      ☐ Många fler nackdelar  
☐ Fler fördelar      ☐ Fler nackdelar      ☐ Vet ej

**Under de senaste månaderna har flera medlemsländer i Europeiska unionen drabbats av allvarliga översvämningar. Skulle du säga att medlemskapet i Europeiska unionen är en fördel, en nackdel eller varken en fördel eller en nackdel för dessa länder när de ska återhämta sig från dessa katastrofer?**

- ☐ Fördel      ☐ Nackdel      ☐ Varken fördel eller nackdel      ☐ Vet ej

- a) Vilken hastighet anser du att man har för närvarande när det gäller att bygga Europa? Titta på de här siffrorna, 1 betyder att det står stilla och 7 att det går så snabbt som möjligt. Välj den siffra som närmast motsvarar den hastighet du tycker att man för närvarande har när det gäller att bygga Europa? (Svarskort)  
 b) Och vilken motsvarar bäst den hastighet du skulle vilja att man hade? (Svarskort)

	Nuvarande hastighet	Önskad hastighet
1. Stillastående	<input type="checkbox"/>	<input type="checkbox"/>
2.	<input type="checkbox"/>	<input type="checkbox"/>
3.	<input type="checkbox"/>	<input type="checkbox"/>
4.	<input type="checkbox"/>	<input type="checkbox"/>
5.	<input type="checkbox"/>	<input type="checkbox"/>
6.	<input type="checkbox"/>	<input type="checkbox"/>
7. Så snabbt som möjligt	<input type="checkbox"/>	<input type="checkbox"/>
Vet ej	<input type="checkbox"/>	<input type="checkbox"/>

- a) Tror du att Europeiska unionen om fem år kommer att spela en viktigare roll, en mindre viktig roll eller samma roll som nu i ditt dagliga liv?  
 b) Och skulle du vilja att Europeiska unionen om fem år spelade en viktigare roll, en mindre viktig roll eller samma roll som nu i ditt dagliga liv?

Läs upp	Viktigare	Mindre viktig	Samma som nu	Vet ej
a) tror	<input type="checkbox"/>	<input type="checkbox"/>	<input type="checkbox"/>	<input type="checkbox"/>
b) skulle vilja	<input type="checkbox"/>	<input type="checkbox"/>	<input type="checkbox"/>	<input type="checkbox"/>

+

+ 59 (92)

+

+

Har du hört talas om...?

<i>Läs upp</i>	Ja	Nej	Vet ej
5. Europaparlamentet	<input type="checkbox"/>	<input type="checkbox"/>	<input type="checkbox"/>
6. Europeiska kommissionen	<input type="checkbox"/>	<input type="checkbox"/>	<input type="checkbox"/>
7. EU:s ministerråd	<input type="checkbox"/>	<input type="checkbox"/>	<input type="checkbox"/>
8. Europeiska gemenskapernas domstol	<input type="checkbox"/>	<input type="checkbox"/>	<input type="checkbox"/>
9. Europeiska ombudsmannen	<input type="checkbox"/>	<input type="checkbox"/>	<input type="checkbox"/>
10. Europeiska centralbanken	<input type="checkbox"/>	<input type="checkbox"/>	<input type="checkbox"/>
11. Europeiska revisionsrätten	<input type="checkbox"/>	<input type="checkbox"/>	<input type="checkbox"/>
12. EU:s regionkommitté	<input type="checkbox"/>	<input type="checkbox"/>	<input type="checkbox"/>
13. EU:s ekonomiska och sociala kommitté	<input type="checkbox"/>	<input type="checkbox"/>	<input type="checkbox"/>
14. Konventet om Europeiska unionens framtid	<input type="checkbox"/>	<input type="checkbox"/>	<input type="checkbox"/>

Och för var och en av följande europeiska institutioner, tror du att de spelar en viktig roll inom EU eller inte?

<i>Läs upp</i>	Viktig	Inte viktig	Vet ej
1. Europaparlamentet	<input type="checkbox"/>	<input type="checkbox"/>	<input type="checkbox"/>
2. Europeiska kommissionen	<input type="checkbox"/>	<input type="checkbox"/>	<input type="checkbox"/>
3. EU:s ministerråd	<input type="checkbox"/>	<input type="checkbox"/>	<input type="checkbox"/>
4. Europeiska gemenskapernas domstol	<input type="checkbox"/>	<input type="checkbox"/>	<input type="checkbox"/>
5. Europeiska ombudsmannen	<input type="checkbox"/>	<input type="checkbox"/>	<input type="checkbox"/>
6. Europeiska centralbanken	<input type="checkbox"/>	<input type="checkbox"/>	<input type="checkbox"/>
7. Europeiska revisionsrätten	<input type="checkbox"/>	<input type="checkbox"/>	<input type="checkbox"/>
8. EU:s regionkommitté	<input type="checkbox"/>	<input type="checkbox"/>	<input type="checkbox"/>
9. EU:s ekonomiska och sociala kommitté	<input type="checkbox"/>	<input type="checkbox"/>	<input type="checkbox"/>
10. Konventet om Europeiska unionens framtid	<input type="checkbox"/>	<input type="checkbox"/>	<input type="checkbox"/>

+

+ 60 (92)

+

+

Och för varje institution vill jag att du säger om du litar på denna eller inte, oavsett utsträckning?

<i>Läs upp</i>	Litar på	Litar inte på	Vet ej
1. Europaparlamentet	<input type="checkbox"/>	<input type="checkbox"/>	<input type="checkbox"/>
2. Europeiska kommissionen	<input type="checkbox"/>	<input type="checkbox"/>	<input type="checkbox"/>
3. EU:s ministerråd	<input type="checkbox"/>	<input type="checkbox"/>	<input type="checkbox"/>
4. Europeiska gemenskapernas domstol	<input type="checkbox"/>	<input type="checkbox"/>	<input type="checkbox"/>
5. Europeiska ombudsmannen	<input type="checkbox"/>	<input type="checkbox"/>	<input type="checkbox"/>
6. Europeiska centralbanken	<input type="checkbox"/>	<input type="checkbox"/>	<input type="checkbox"/>
7. Europeiska revisionsrätten	<input type="checkbox"/>	<input type="checkbox"/>	<input type="checkbox"/>
8. EU:s regionkommitté	<input type="checkbox"/>	<input type="checkbox"/>	<input type="checkbox"/>
9. EU:s ekonomiska och sociala kommitté	<input type="checkbox"/>	<input type="checkbox"/>	<input type="checkbox"/>
10. Konventet om Europeiska unionens framtid	<input type="checkbox"/>	<input type="checkbox"/>	<input type="checkbox"/>

- a) Är du i stort, mycket nöjd, ganska nöjd, ganska missnöjd eller mycket missnöjd med hur demokratin fungerar i Sverige? (Svarskort. Läs upp.)
- b) Och när det gäller demokratin i Europeiska unionen? (Svarskort. Läs upp.)

<i>Läs upp</i>	Mycket nöjd	Ganska nöjd	Ganska missnöjd	Mycket missnöjd	Vet ej
a) i Sverige	<input type="checkbox"/>	<input type="checkbox"/>	<input type="checkbox"/>	<input type="checkbox"/>	<input type="checkbox"/>
b) i Europeiska unionen	<input type="checkbox"/>	<input type="checkbox"/>	<input type="checkbox"/>	<input type="checkbox"/>	<input type="checkbox"/>

25. a) Inom vilka av följande områden tycker du att beslut ska fattas av den svenska regeringen, och inom vilka ska beslut fattas gemensamt inom EU? (Läs upp. Roterat startpunkt.)

<i>Läs upp</i>	Svenska regering en	EU	Vet ej
<input type="checkbox"/> 1. Försvar	<input type="checkbox"/>	<input type="checkbox"/>	<input type="checkbox"/>
<input type="checkbox"/> 2. Miljöskydd	<input type="checkbox"/>	<input type="checkbox"/>	<input type="checkbox"/>
<input type="checkbox"/> 3. Valutafrågor	<input type="checkbox"/>	<input type="checkbox"/>	<input type="checkbox"/>
<input type="checkbox"/> 4. Humanitärt bistånd	<input type="checkbox"/>	<input type="checkbox"/>	<input type="checkbox"/>
<input type="checkbox"/> 5. Hälso-, sjuk- och socialvård	<input type="checkbox"/>	<input type="checkbox"/>	<input type="checkbox"/>
<input type="checkbox"/> 6. Grundregler för tv, radio och press	<input type="checkbox"/>	<input type="checkbox"/>	<input type="checkbox"/>

+

+ 61 (92)

+

+

<input type="checkbox"/>	7. Kampen mot fattigdom/social utslagning	<input type="checkbox"/>	<input type="checkbox"/>	<input type="checkbox"/>
<input type="checkbox"/>	8. Kampen mot arbetslösheten	<input type="checkbox"/>	<input type="checkbox"/>	<input type="checkbox"/>
<input type="checkbox"/>	9. Jordbruks- och fiskepolitik	<input type="checkbox"/>	<input type="checkbox"/>	<input type="checkbox"/>
<input type="checkbox"/>	10. Stöd till ekonomiskt utsatta regioner	<input type="checkbox"/>	<input type="checkbox"/>	<input type="checkbox"/>
<input type="checkbox"/>	11. Utbildning	<input type="checkbox"/>	<input type="checkbox"/>	<input type="checkbox"/>
<input type="checkbox"/>	12. Vetenskaplig och teknisk forskning	<input type="checkbox"/>	<input type="checkbox"/>	<input type="checkbox"/>
<input type="checkbox"/>	13. Information om EU, dess politik och institutioner	<input type="checkbox"/>	<input type="checkbox"/>	<input type="checkbox"/>
<input type="checkbox"/>	14. Utrikespolitik gentemot länder utanför EU	<input type="checkbox"/>	<input type="checkbox"/>	<input type="checkbox"/>
<input type="checkbox"/>	15. Kulturpolitik	<input type="checkbox"/>	<input type="checkbox"/>	<input type="checkbox"/>

+

+ 62 (92)

+

+

b) Och för vart och ett av följande? (Läs upp. Roterastartpunkt.)

Läs upp		Svenska regering en		
		EU	Vet ej	
<input type="checkbox"/>	1. Invandrarpolitik	<input type="checkbox"/>	<input type="checkbox"/>	<input type="checkbox"/>
<input type="checkbox"/>	2. Regler för politisk asyl	<input type="checkbox"/>	<input type="checkbox"/>	<input type="checkbox"/>
<input type="checkbox"/>	3. Kampen mot organiserad brottslighet	<input type="checkbox"/>	<input type="checkbox"/>	<input type="checkbox"/>
<input type="checkbox"/>	4. Polisväsendet	<input type="checkbox"/>	<input type="checkbox"/>	<input type="checkbox"/>
<input type="checkbox"/>	5. Rättsystemet	<input type="checkbox"/>	<input type="checkbox"/>	<input type="checkbox"/>
<input type="checkbox"/>	6. Mottagandet av flyktingar	<input type="checkbox"/>	<input type="checkbox"/>	<input type="checkbox"/>
<input type="checkbox"/>	7. Förebyggande av ungdomsbrott	<input type="checkbox"/>	<input type="checkbox"/>	<input type="checkbox"/>
<input type="checkbox"/>	8. Förebyggande av brott i städerna	<input type="checkbox"/>	<input type="checkbox"/>	<input type="checkbox"/>
<input type="checkbox"/>	9. Kampen mot droger	<input type="checkbox"/>	<input type="checkbox"/>	<input type="checkbox"/>
<input type="checkbox"/>	10. Kampen mot handel med och utnyttjandet av människor	<input type="checkbox"/>	<input type="checkbox"/>	<input type="checkbox"/>
<input type="checkbox"/>	11. Kampen mot internationell terrorism	<input type="checkbox"/>	<input type="checkbox"/>	<input type="checkbox"/>
<input type="checkbox"/>	12. Hanteringen av den utmaning en åldrande befolkning innebär	<input type="checkbox"/>	<input type="checkbox"/>	<input type="checkbox"/>

Vilken är din uppfattning om följande påståenden? Vill du för vart och ett av dem säga om du är för eller emot? (Roterastartpunkt.)

Läs upp		För			Emot			Vet ej		
<input type="checkbox"/>	1. En europeisk monetär union med en enda valuta, euron	<input type="checkbox"/>	<input type="checkbox"/>	<input type="checkbox"/>	<input type="checkbox"/>	<input type="checkbox"/>	<input type="checkbox"/>	<input type="checkbox"/>	<input type="checkbox"/>	
<input type="checkbox"/>	2. En gemensam utrikespolitik för EU:s medlemsländer gentemot länder utanför EU	<input type="checkbox"/>	<input type="checkbox"/>	<input type="checkbox"/>	<input type="checkbox"/>	<input type="checkbox"/>	<input type="checkbox"/>	<input type="checkbox"/>	<input type="checkbox"/>	
<input type="checkbox"/>	3. En gemensam försvars- och säkerhetspolitik för EU:s medlemsländer	<input type="checkbox"/>	<input type="checkbox"/>	<input type="checkbox"/>	<input type="checkbox"/>	<input type="checkbox"/>	<input type="checkbox"/>	<input type="checkbox"/>	<input type="checkbox"/>	
<input type="checkbox"/>	4. Utvidgningen av EU till att inkludera nya länder	<input type="checkbox"/>	<input type="checkbox"/>	<input type="checkbox"/>	<input type="checkbox"/>	<input type="checkbox"/>	<input type="checkbox"/>	<input type="checkbox"/>	<input type="checkbox"/>	
<input type="checkbox"/>	5. EU ansvarar för frågor som inte kan skötas effektivt på nationell, regional eller lokal nivå	<input type="checkbox"/>	<input type="checkbox"/>	<input type="checkbox"/>	<input type="checkbox"/>	<input type="checkbox"/>	<input type="checkbox"/>	<input type="checkbox"/>	<input type="checkbox"/>	
<input type="checkbox"/>	6. Avgång av ordföranden och kommissionärerna i Europeiska kommissionen om de inte har stöd av en majoritet i Europaparlamentet	<input type="checkbox"/>	<input type="checkbox"/>	<input type="checkbox"/>	<input type="checkbox"/>	<input type="checkbox"/>	<input type="checkbox"/>	<input type="checkbox"/>	<input type="checkbox"/>	
<input type="checkbox"/>	7. Att man undervisar skolbarn om hur EU:s institutioner fungerar	<input type="checkbox"/>	<input type="checkbox"/>	<input type="checkbox"/>	<input type="checkbox"/>	<input type="checkbox"/>	<input type="checkbox"/>	<input type="checkbox"/>	<input type="checkbox"/>	

+

+ 63 (92)

+

+

+

+

|



+

+

Jag kommer nu att läsa upp en lista över åtgärder som Europeiska unionen skulle kunna vidta. Vill du för var och en säga om denna åtgärd bör prioriteras eller inte?

<i>Läs upp</i>	Prioritera s	Ej prioriteras	Vet ej
1. Välkomna nya medlemsstater	<input type="checkbox"/>	<input type="checkbox"/>	<input type="checkbox"/>
2. Närma sig medborgarna i Europa, t.ex. genom att ge dem mer information om EU, dess politik och institutioner	<input type="checkbox"/>	<input type="checkbox"/>	<input type="checkbox"/>
3. Framgångsrikt införa den gemensamma europeiska valutan, euron	<input type="checkbox"/>	<input type="checkbox"/>	<input type="checkbox"/>
4. Bekämpa fattigdom och social utslagning	<input type="checkbox"/>	<input type="checkbox"/>	<input type="checkbox"/>
5. Skydda miljön	<input type="checkbox"/>	<input type="checkbox"/>	<input type="checkbox"/>
6. Garantera kvaliteten på livsmedel	<input type="checkbox"/>	<input type="checkbox"/>	<input type="checkbox"/>
7. Skydda konsumenterna och garantera kvaliteten på övriga varor	<input type="checkbox"/>	<input type="checkbox"/>	<input type="checkbox"/>
8. Bekämpa arbetslöshet	<input type="checkbox"/>	<input type="checkbox"/>	<input type="checkbox"/>
9. Reformera EU:s institutioner och sättet de fungerar på	<input type="checkbox"/>	<input type="checkbox"/>	<input type="checkbox"/>
10. Bekämpa organiserad brottslighet och narkotikahandel	<input type="checkbox"/>	<input type="checkbox"/>	<input type="checkbox"/>
11. Framhäva EU:s politiska och diplomatiska betydelse runtom i världen	<input type="checkbox"/>	<input type="checkbox"/>	<input type="checkbox"/>
12. Upprätthålla fred och säkerhet i Europa	<input type="checkbox"/>	<input type="checkbox"/>	<input type="checkbox"/>
13. Garantera individens rättigheter och respekt för de demokratiska principerna i Europa	<input type="checkbox"/>	<input type="checkbox"/>	<input type="checkbox"/>
14. Bekämpa terrorism	<input type="checkbox"/>	<input type="checkbox"/>	<input type="checkbox"/>
15. Bekämpa illegal invandring	<input type="checkbox"/>	<input type="checkbox"/>	<input type="checkbox"/>

+

+ 65 (92)

+

+

- När det gäller vart och ett av följande områden, tycker du att Europeiska unionens agerande är eller skulle vara mycket effektivt, ganska effektivt, inte särskilt effektivt eller inte alls effektivt? (Svarskort)

<i>Läs upp</i>	Mycket effektivt	Ganska effektivt	Inte särskilt effektivt	Inte alls effektivt	Vet ej
1. Välkomna nya medlemsstater	<input type="checkbox"/>	<input type="checkbox"/>	<input type="checkbox"/>	<input type="checkbox"/>	<input type="checkbox"/>
2. Närma sig medborgarna i Europa, t.ex. genom att ge dem mer information om EU, dess politik och institutioner	<input type="checkbox"/>	<input type="checkbox"/>	<input type="checkbox"/>	<input type="checkbox"/>	<input type="checkbox"/>
3. Framgångsrikt införa den gemensamma europeiska valutan, euron	<input type="checkbox"/>	<input type="checkbox"/>	<input type="checkbox"/>	<input type="checkbox"/>	<input type="checkbox"/>
4. Bekämpa fattigdom och social utslagning	<input type="checkbox"/>	<input type="checkbox"/>	<input type="checkbox"/>	<input type="checkbox"/>	<input type="checkbox"/>
5. Skydda miljön	<input type="checkbox"/>	<input type="checkbox"/>	<input type="checkbox"/>	<input type="checkbox"/>	<input type="checkbox"/>
6. Garantera kvaliteten på livsmedel	<input type="checkbox"/>	<input type="checkbox"/>	<input type="checkbox"/>	<input type="checkbox"/>	<input type="checkbox"/>
7. Skydda konsumenterna och garantera kvaliteten på övriga varor	<input type="checkbox"/>	<input type="checkbox"/>	<input type="checkbox"/>	<input type="checkbox"/>	<input type="checkbox"/>
8. Bekämpa arbetslösheten	<input type="checkbox"/>	<input type="checkbox"/>	<input type="checkbox"/>	<input type="checkbox"/>	<input type="checkbox"/>
9. Reformera EU:s institutioner och sättet de fungerar på	<input type="checkbox"/>	<input type="checkbox"/>	<input type="checkbox"/>	<input type="checkbox"/>	<input type="checkbox"/>
10. Bekämpa organiserad brottslighet och narkotikahandel	<input type="checkbox"/>	<input type="checkbox"/>	<input type="checkbox"/>	<input type="checkbox"/>	<input type="checkbox"/>
11. Framhäva EU:s politiska och diplomatiska betydelse runtom i världen	<input type="checkbox"/>	<input type="checkbox"/>	<input type="checkbox"/>	<input type="checkbox"/>	<input type="checkbox"/>
12. Upprätthålla fred och säkerhet i Europa	<input type="checkbox"/>	<input type="checkbox"/>	<input type="checkbox"/>	<input type="checkbox"/>	<input type="checkbox"/>
13. Garantera individens rättigheter och respekt för de demokratiska principerna i Europa	<input type="checkbox"/>	<input type="checkbox"/>	<input type="checkbox"/>	<input type="checkbox"/>	<input type="checkbox"/>
14. Bekämpa terrorism	<input type="checkbox"/>	<input type="checkbox"/>	<input type="checkbox"/>	<input type="checkbox"/>	<input type="checkbox"/>
15. Bekämpa illegal invandring	<input type="checkbox"/>	<input type="checkbox"/>	<input type="checkbox"/>	<input type="checkbox"/>	<input type="checkbox"/>

Här följer en lista över saker som vissa människor säger sig vara rädda för. Kan du för vart och ett av följande alternativ säga om du är rädd eller inte för att de ska inträffa.

<i>Läs upp</i>	Rädd	Inte rädd	Vet ej
1. Ett världskrig	<input type="checkbox"/>	<input type="checkbox"/>	<input type="checkbox"/>
2. En kärnvapenkonflikt i Europa	<input type="checkbox"/>	<input type="checkbox"/>	<input type="checkbox"/>
3. Ett vanligt krig i Europa (inte kärnvapen, bakteriologiskt eller kemiskt)	<input type="checkbox"/>	<input type="checkbox"/>	<input type="checkbox"/>

+

+ 66 (92)

+	+
4. Lansering av en kärnvapenmissil av misstag	<input type="checkbox"/> <input type="checkbox"/> <input type="checkbox"/>
5. En kärnkraftsolycka	<input type="checkbox"/> <input type="checkbox"/> <input type="checkbox"/>
6. Spridning av kärnvapen-, bakteriologiska- eller kemiska massförstörelsevapen	<input type="checkbox"/> <input type="checkbox"/> <input type="checkbox"/>
7. Etniska konflikter i Europa	<input type="checkbox"/> <input type="checkbox"/> <input type="checkbox"/>
8. Internationell terrorism	<input type="checkbox"/> <input type="checkbox"/> <input type="checkbox"/>
9. Organiserad brottslighet	<input type="checkbox"/> <input type="checkbox"/> <input type="checkbox"/>
10. Epidemier	<input type="checkbox"/> <input type="checkbox"/> <input type="checkbox"/>

+

+

- Anser du att beslut som rör europeisk försvarspolitik bör tagas av nationella regeringar, av NATO eller av EU? (Endast ett svar)

☐ Nationella regeringar

☐ NATO

☐ EU

☐ Annat (*spontant*)

☐ Vet ej

- Människor är olika fästa vid sin hemstad/by, sin del av landet, sitt land eller Europeiska unionen. Hur fäst är du vid ...? (Svarskort. Läs upp.)

Läs upp	Mycket fäst vid	Ganska fäst vid	Inte särskilt fäst vid	Inte alls fäst vid	Vet ej
a) din hemstad/by	<input type="checkbox"/>	<input type="checkbox"/>	<input type="checkbox"/>	<input type="checkbox"/>	<input type="checkbox"/>
b) din del av landet	<input type="checkbox"/>	<input type="checkbox"/>	<input type="checkbox"/>	<input type="checkbox"/>	<input type="checkbox"/>
c) Sverige	<input type="checkbox"/>	<input type="checkbox"/>	<input type="checkbox"/>	<input type="checkbox"/>	<input type="checkbox"/>
d) Europeiska unionen	<input type="checkbox"/>	<input type="checkbox"/>	<input type="checkbox"/>	<input type="checkbox"/>	<input type="checkbox"/>

Inom den närmaste framtiden, betraktar du dig som...? (Svarskort. Läs upp. Endast ett svar.)

☐ 1 Enbart svensk

☐ 3 Europé och svensk

☐ Vet ej

☐ 2 Svensk och europé

☐ 4 Enbart europé

34. Om euron ersatte vår svenska krona, tror du att det skulle vara ... ? (Svarskort. Läs upp. Endast ett svar.)

☐ 1 Mycket bra

☐ 3 Varken dåligt eller bra

☐ 5 Mycket dåligt

☐ 2 Ganska bra

☐ 4 Ganska dåligt

☐ Vet ej

Hur bekväm känner du dig med att använda euron? Skulle du säga att du känner dig ... ? (Svarskort. Läs upp. Endast ett svar.)

☐ 1 Mycket bekväm

☐ 3 Inte särskilt bekväm

☐ Vet ej

☐ 2 Ganska bekväm

☐ 4 Inte alls bekväm

☐ Har ej använt euron än (*spontant*)

+

+ 68 (92)

+

+

## Nu ska vi tala om ett annat ämne: UTVIDGNINGEN AV EU

### 39. Vilket av följande tre alternativ föredrar du för EU:s omedelbara framtid? (Svarskort. Läs upp. Endast ett svar.)

- ☐ EU bör utvidgas för att inkludera alla länder som vill gå med
 ☐ EU bör inte utvidgas med fler länder  
☐ EU bör utvidgas för att inkludera endast en del av de länder som vill gå med
 ☐ Inget av ovanstående (*spontant*)  
☐ Vet ej

### ▪ Hur delaktig tycker du att du är i den politiska diskussionen om utvidgningen av EU? (Svarskort. Läs upp. Endast ett svar.)

- ☐ Mycket delaktig
 ☐ Något delaktig
 ☐ Inte särskilt delaktig
 ☐ Inte alls delaktig
 ☐ Vet ej

### För vart och ett av följande länder, skulle du vara för eller emot att det i framtiden är en del av EU? (Roterastartpunkt)

Läs upp		För	Emot	Vet ej
<input type="checkbox"/>	1. Tjeckien	<input type="checkbox"/>	<input type="checkbox"/>	<input type="checkbox"/>
<input type="checkbox"/>	2. Slovakien	<input type="checkbox"/>	<input type="checkbox"/>	<input type="checkbox"/>
<input type="checkbox"/>	3. Polen	<input type="checkbox"/>	<input type="checkbox"/>	<input type="checkbox"/>
<input type="checkbox"/>	4. Ungern	<input type="checkbox"/>	<input type="checkbox"/>	<input type="checkbox"/>
<input type="checkbox"/>	5. Rumänien	<input type="checkbox"/>	<input type="checkbox"/>	<input type="checkbox"/>
<input type="checkbox"/>	6. Slovenien	<input type="checkbox"/>	<input type="checkbox"/>	<input type="checkbox"/>
<input type="checkbox"/>	7. Estland	<input type="checkbox"/>	<input type="checkbox"/>	<input type="checkbox"/>
<input type="checkbox"/>	8. Lettland	<input type="checkbox"/>	<input type="checkbox"/>	<input type="checkbox"/>
<input type="checkbox"/>	9. Litauen	<input type="checkbox"/>	<input type="checkbox"/>	<input type="checkbox"/>
<input type="checkbox"/>	10. Bulgarien	<input type="checkbox"/>	<input type="checkbox"/>	<input type="checkbox"/>
<input type="checkbox"/>	11. Cypern	<input type="checkbox"/>	<input type="checkbox"/>	<input type="checkbox"/>
<input type="checkbox"/>	12. Malta	<input type="checkbox"/>	<input type="checkbox"/>	<input type="checkbox"/>
<input type="checkbox"/>	13. Turkiet	<input type="checkbox"/>	<input type="checkbox"/>	<input type="checkbox"/>

### ▪ Och för vart och ett av följande länder, skulle du vara för eller emot att det i framtiden är en del av EU? (Roterastartpunkt)

Läs upp		För	Emot	Vet ej
<input type="checkbox"/>	1. Schweiz	<input type="checkbox"/>	<input type="checkbox"/>	<input type="checkbox"/>
<input type="checkbox"/>	2. Norge	<input type="checkbox"/>	<input type="checkbox"/>	<input type="checkbox"/>
<input type="checkbox"/>	3. Bosnien Hercegovina	<input type="checkbox"/>	<input type="checkbox"/>	<input type="checkbox"/>

+

+ 69 (92)

	+			+
<input type="checkbox"/>	4. Kroatien	<input type="checkbox"/>	<input type="checkbox"/>	<input type="checkbox"/>
<input type="checkbox"/>	5. Makedonien (f.d. jugoslaviska republiken Makedonien)	<input type="checkbox"/>	<input type="checkbox"/>	<input type="checkbox"/>
<input type="checkbox"/>	6. Jugoslavien	<input type="checkbox"/>	<input type="checkbox"/>	<input type="checkbox"/>
<input type="checkbox"/>	7. Island	<input type="checkbox"/>	<input type="checkbox"/>	<input type="checkbox"/>
<input type="checkbox"/>	8. Albanien	<input type="checkbox"/>	<input type="checkbox"/>	<input type="checkbox"/>

+

+

När det gäller utvidgningen av Europeiska unionen för att inkludera nya europeiska länder, håller du med eller inte om följande påståenden, oavsett utsträckning? (Rotera startpunkt)

		Håller med	Håller inte med	Vet ej
<b>Läs upp</b>				
<input type="checkbox"/>	1. Ju fler länder som är med i EU, desto mer fred och säkerhet garanteras i Europa	<input type="checkbox"/>	<input type="checkbox"/>	<input type="checkbox"/>
<input type="checkbox"/>	2. Utvidgningen kommer inte att kosta mer för länder som redan är med, t.ex. Sverige	<input type="checkbox"/>	<input type="checkbox"/>	<input type="checkbox"/>
<input type="checkbox"/>	3. Efter utvidgningen kommer Sverige att bli mindre viktigt i Europa	<input type="checkbox"/>	<input type="checkbox"/>	<input type="checkbox"/>
<input type="checkbox"/>	4. Ju fler medlemsländer inom EU, desto större arbetslöshet blir det i Sverige	<input type="checkbox"/>	<input type="checkbox"/>	<input type="checkbox"/>
<input type="checkbox"/>	5. EU bör hjälpa framtida medlemmar ekonomiskt, redan innan de blir medlemmar	<input type="checkbox"/>	<input type="checkbox"/>	<input type="checkbox"/>
<input type="checkbox"/>	6. Efter utvidgningen kommer Sverige att få färre ekonomiska bidrag från EU	<input type="checkbox"/>	<input type="checkbox"/>	<input type="checkbox"/>
<input type="checkbox"/>	7. Med fler medlemsländer kommer det att bli mycket svårare att fatta beslut på europeisk nivå	<input type="checkbox"/>	<input type="checkbox"/>	<input type="checkbox"/>
<input type="checkbox"/>	8. Ju fler medlemsländer EU får, desto viktigare kommer EU att vara i världen	<input type="checkbox"/>	<input type="checkbox"/>	<input type="checkbox"/>
<input type="checkbox"/>	9. Med fler medlemsländer kommer Europa att bli kulturellt rikare	<input type="checkbox"/>	<input type="checkbox"/>	<input type="checkbox"/>
<input type="checkbox"/>	10. EU måste reformera sättet på vilket dess institutioner fungerar innan nya medlemmar välkomnas	<input type="checkbox"/>	<input type="checkbox"/>	<input type="checkbox"/>

Hur välinformerad tycker du själv att du är om utvidgningen av EU, dvs. att nya länder ska gå med i EU? Tycker du att du är ... ? (Svarskort. Läs upp. Endast ett svar.)

- ☐ 1 Mycket välinformerad
 ☐ 3 Inte särskilt välinformerad
 ☐ Vet ej
 ☐ 2 Välinformerad
 ☐ 4 Inte alls välinformerad

▪ Har du läst, sett eller hört någonting om utvidgningen nyligen? Om ja: Från vilka källor? (Svarskort. Läs upp. Flera svar möjliga. Om "nej" – koda svaret som alternativ 17.)

- ☐ 1 Möten
 ☐ 10 Europainformation på anslagstavlor på bibliotek, stationer, postkontor, hos kommunen
 ☐ 2 Diskussioner med släktingar, vänner, kollegor
 ☐ 3 Dagstidningar
 ☐ 4 Andra tidningar, tidskrifter
 ☐ 5 Tv
 ☐ 6 Radio
 ☐ 7 Internet
 ☐ 8 Böcker, broschyrer, informationshäften
 ☐ 9 Cd-rom

+

+ 71 (92)

+

- ☐ 11 Informationskontor om EU, Euroinfocenter, Euroinfopoints (platser med broschyrer om EU), EU-bibliotek, etc.
- ☐ 12 Statliga eller kommunala informationskontor
- ☐ 13 Fackföreningar eller yrkesorganisationer

+

- ☐ 14 Andra organisationer (t.ex. konsumentorganisationer osv.)
- ☐ 15 En medlem i Europaparlamentet eller en riksdagsledamot
- ☐ 16 Annat (**spontant**)
- ☐ 17 Nej/Söker aldrig efter sådan information/inte intresserad (**spontant**)
- ☐ 18 Vet ej

+

|



+

+

- För var och en av följande grupper i Sverige, vill jag att du talar om för mig om du tror att de kommer att dra fördel av, förlora på eller varken dra fördel av eller förlora på utvidgningen av EU.

Läs upp	Dra fördel av	Förlora på	Varken eller	Vet ej
1. Små företag	<input type="checkbox"/>	<input type="checkbox"/>	<input type="checkbox"/>	<input type="checkbox"/>
2. Stora företag	<input type="checkbox"/>	<input type="checkbox"/>	<input type="checkbox"/>	<input type="checkbox"/>
3. Lantbrukare	<input type="checkbox"/>	<input type="checkbox"/>	<input type="checkbox"/>	<input type="checkbox"/>
4. Fiskare	<input type="checkbox"/>	<input type="checkbox"/>	<input type="checkbox"/>	<input type="checkbox"/>
5. Anställda i allmänhet	<input type="checkbox"/>	<input type="checkbox"/>	<input type="checkbox"/>	<input type="checkbox"/>
6. Arbetslösa	<input type="checkbox"/>	<input type="checkbox"/>	<input type="checkbox"/>	<input type="checkbox"/>
7. Unga människor	<input type="checkbox"/>	<input type="checkbox"/>	<input type="checkbox"/>	<input type="checkbox"/>
8. Äldre	<input type="checkbox"/>	<input type="checkbox"/>	<input type="checkbox"/>	<input type="checkbox"/>
9. Etniska minoriteter	<input type="checkbox"/>	<input type="checkbox"/>	<input type="checkbox"/>	<input type="checkbox"/>
10. Människor som bor i storstäder	<input type="checkbox"/>	<input type="checkbox"/>	<input type="checkbox"/>	<input type="checkbox"/>
11. Människor som bor på landsbygden	<input type="checkbox"/>	<input type="checkbox"/>	<input type="checkbox"/>	<input type="checkbox"/>

- Sedan Berlinmurens fall 1989, tycker du att länderna i Central- och Östeuropa har ...?

Läs upp	Ja	Nej	Beror på (spontant)	Vet ej
1. blivit mer demokratiska	<input type="checkbox"/>	<input type="checkbox"/>	<input type="checkbox"/>	<input type="checkbox"/>
2. arbetat mycket på att förebygga korruption	<input type="checkbox"/>	<input type="checkbox"/>	<input type="checkbox"/>	<input type="checkbox"/>
3. blivit rikare	<input type="checkbox"/>	<input type="checkbox"/>	<input type="checkbox"/>	<input type="checkbox"/>
4. förbättrat sin miljö	<input type="checkbox"/>	<input type="checkbox"/>	<input type="checkbox"/>	<input type="checkbox"/>

- Skulle du säga att USA övervägande spelar en positiv roll, negativ roll eller varken en positiv eller negativ roll när det gäller ...? (Svarskort)

Läs upp	Positiv	Negativ	Varken eller	Vet ej
1. fred i världen	<input type="checkbox"/>	<input type="checkbox"/>	<input type="checkbox"/>	<input type="checkbox"/>
2. kampen mot terrorism	<input type="checkbox"/>	<input type="checkbox"/>	<input type="checkbox"/>	<input type="checkbox"/>
3. världsekonomin tillväxt	<input type="checkbox"/>	<input type="checkbox"/>	<input type="checkbox"/>	<input type="checkbox"/>
4. kampen mot fattigdom i världen	<input type="checkbox"/>	<input type="checkbox"/>	<input type="checkbox"/>	<input type="checkbox"/>
5. miljöskydd	<input type="checkbox"/>	<input type="checkbox"/>	<input type="checkbox"/>	<input type="checkbox"/>

+

+ 73 (92)

+

+

**Tycker du att det bör finnas en författning för Europeiska unionen?**

☐ Ja, bör finnas☐ Nej, bör inte finnas☐ Vet ej

+

+

Vilket, om något, av följande påståenden stämmer bäst överens med din egen åsikt? Ordföranden i Europeiska kommissionen borde ...? (Svarskort. Läs upp. Endast ett svar.)

- |  |  |
|--|--|
| <input type="checkbox"/> nomineras av EU:s stats- och regeringschefer      | <input type="checkbox"/> Annat ( <i>spontant</i> ) |
| <input type="checkbox"/> väljas av en majoritet i Europaparlamentet        | <input type="checkbox"/> Vet ej                    |
| <input type="checkbox"/> väljas direkt av medborgarna i Europeiska unionen |  |

I Europeiska unionen har varje medlemsstat vetorätt för de viktigaste eller känsligaste besluten. Med andra ord, har varje enskilt land möjlighet att stoppa ett sådant beslut även om övriga länder stödjer det. Borde denna vetorätt ...? (Svarskort. Läs upp. Endast ett svar.)

- |   |   |                                 |
|---|---|---------------------------------|
| <input type="checkbox"/> bibehållas för att bevara viktiga nationella intressen | <input type="checkbox"/> upphöra för att göra Europeiska unionen mer effektiv | <input type="checkbox"/> Vet ej |
|---|---|---------------------------------|

- Vi ska avsluta den här delen med en liten frågelek. För vart och ett av följande påståenden vill jag att du talar om för mig om du tror att det är sant eller falskt.

Läs upp	Sant	Falskt	Vet ej
1. Europeiska unionen består av 12 medlemsstater	<input type="checkbox"/>	<input type="checkbox"/>	<input type="checkbox"/>
2. Europeiska gemenskapen skapades precis efter första världskriget	<input type="checkbox"/>	<input type="checkbox"/>	<input type="checkbox"/>
3. Europeiska unionen har en egen hymn	<input type="checkbox"/>	<input type="checkbox"/>	<input type="checkbox"/>
4. Varje år uppmärksammas Europadagen gemensamt av alla EU:s medlemsstater	<input type="checkbox"/>	<input type="checkbox"/>	<input type="checkbox"/>
5. Medlemmarna i Europaparlamentet väljs av medborgare som du och jag	<input type="checkbox"/>	<input type="checkbox"/>	<input type="checkbox"/>

+

+ 75 (92)

+

+

## Nu ska vi tala om ett annat ämne: FINANSIELLA TJÄNSTER

### ▪ Vilka 3 finansiella frågor prioriterar du? (Svarskort. Max 3 svar.)

- |   |  |
|---|--|
| <input type="checkbox"/> 1 Betala räkningar                           | <input type="checkbox"/> 6 Skydda min familj om jag skulle bli sjuk/oförmögen att arbeta |
| <input type="checkbox"/> 2 Pensionsspara                              | <input type="checkbox"/> 7 Ha besparingar till nödsituationer                            |
| <input type="checkbox"/> 3 Betala skulder                             | <input type="checkbox"/> 8 Leva så väl jag kan på min nuvarande inkomst                  |
| <input type="checkbox"/> 4 Köpa hus/lägenhet                          | <input type="checkbox"/> 9 Annat ( <i>spontant</i> )                                     |
| <input type="checkbox"/> 5 Föra vidare pengar till mina barn/barnbarn | <input type="checkbox"/> 10 Vet ej   |

### ▪ Att tänka på min ekonomi och finansiella tjänster tycker jag är ...? (Svarskort. Flera svar möjliga.)

- |                                       |  |   |
|---------------------------------------|--|---|
| <input type="checkbox"/> 1 trevligt   | <input type="checkbox"/> 4 skrämmande  | <input type="checkbox"/> 7 deprimerande                       |
| <input type="checkbox"/> 2 intressant | <input type="checkbox"/> 5 komplicerat | <input type="checkbox"/> 8 Inget av detta ( <i>spontant</i> ) |
| <input type="checkbox"/> 3 en tröst   | <input type="checkbox"/> 6 tråkigt     | <input type="checkbox"/> 9 Vet ej                             |

### ▪ Har du något check-/lönekonto, dvs. ett konto till vilket det finns ett checkhäfte eller kort knutet, hos ...?

<i>Läs upp</i>	Ja	Nej	Vet ej
1. En bank	<input type="checkbox"/>	<input type="checkbox"/>	<input type="checkbox"/>
2. En sparbank	<input type="checkbox"/>	<input type="checkbox"/>	<input type="checkbox"/>
3. Ett hypoteksinstitut	<input type="checkbox"/>	<input type="checkbox"/>	<input type="checkbox"/>
4. Posten	<input type="checkbox"/>	<input type="checkbox"/>	<input type="checkbox"/>

### ▪ Har du ett sparkonto, dvs. inlåningskonto där du får ränta men som inte är kopplat till något betalkort eller checkhäfte, hos ...?

<i>Läs upp</i>	Ja	Nej	Vet ej
1. En bank	<input type="checkbox"/>	<input type="checkbox"/>	<input type="checkbox"/>
2. En sparbank	<input type="checkbox"/>	<input type="checkbox"/>	<input type="checkbox"/>
3. Ett hypoteksinstitut	<input type="checkbox"/>	<input type="checkbox"/>	<input type="checkbox"/>
4. Posten	<input type="checkbox"/>	<input type="checkbox"/>	<input type="checkbox"/>

+

+ 76 (92)

+

+

- Har du personligen någon/något/några...? (Läs upp)

<i>Läs upp</i>	Ja	Nej	Vet ej
1. Checkhäfte	<input type="checkbox"/>	<input type="checkbox"/>	<input type="checkbox"/>
2. Kreditkort (Visa, Eurocard/Mastercard, American Express, Diners etc.)	<input type="checkbox"/>	<input type="checkbox"/>	<input type="checkbox"/>
3. Annat bankkort (Minutenkort, Bankomatkort)	<input type="checkbox"/>	<input type="checkbox"/>	<input type="checkbox"/>
4. Livförsäkring	<input type="checkbox"/>	<input type="checkbox"/>	<input type="checkbox"/>
5. Privat pensionssparande	<input type="checkbox"/>	<input type="checkbox"/>	<input type="checkbox"/>
6. Aktier	<input type="checkbox"/>	<input type="checkbox"/>	<input type="checkbox"/>
7. Fonder	<input type="checkbox"/>	<input type="checkbox"/>	<input type="checkbox"/>
8. Obligationer	<input type="checkbox"/>	<input type="checkbox"/>	<input type="checkbox"/>
9. Bolån	<input type="checkbox"/>	<input type="checkbox"/>	<input type="checkbox"/>
10. Ett lån som varar i längre än 12 månader för att köpa en bil	<input type="checkbox"/>	<input type="checkbox"/>	<input type="checkbox"/>
11. Ett lån som varar i längre än 12 månader för att köpa något annat (annat än hus eller bil)	<input type="checkbox"/>	<input type="checkbox"/>	<input type="checkbox"/>
12. Möjlighet att övertrassera ditt check-/lönekonto	<input type="checkbox"/>	<input type="checkbox"/>	<input type="checkbox"/>

- Har du någonsin använt telefon eller dator (internet) för att ...?

<i>Läs upp</i>	Ja	Nej	Vet ej
1. Betala för något som t.ex. böcker, hotellövernattning eller resor etc.	<input type="checkbox"/>	<input type="checkbox"/>	<input type="checkbox"/>
2. Överföringar från ditt bankkonto	<input type="checkbox"/>	<input type="checkbox"/>	<input type="checkbox"/>
3. Andra finansiella tjänster	<input type="checkbox"/>	<input type="checkbox"/>	<input type="checkbox"/>

**Ställ fråga 59 om "nej" på fråga 58:1, övriga fortsätter till fråga 60.a:**

- Varför har du aldrig utfört betalningar på detta sätt? (Svarskort. Läs upp. Endast ett svar.)

- |  |  |
|--|--|
| <input type="checkbox"/> 1 Jag har inget betalkort       | <input type="checkbox"/> 4 Jag är inte intresserad av att betala på det sättet |
| <input type="checkbox"/> 2 Jag har aldrig haft tillfälle | <input type="checkbox"/> 5 Övrigt ( <b>spontant</b> )                          |
| <input type="checkbox"/> 3 Jag tror inte det är säkert   | <input type="checkbox"/> Vet ej  |

+

+ 77 (92)

+

+

**Till alla:**

- a) För var och en av följande vill jag att du talar om för mig om du någon gång har erhållit denna tjänst från ett företag i ett annat land i Europeiska unionen. (Svarskort. Läs upp.)
- b) Och för varje tjänst vill jag även att du säger om du skulle kunna tänka dig att erhålla denna tjänst från ett företag i ett annat land i Europeiska unionen. (Svarskort. Läs upp.)

	60.a			60.b		
	Ja	Nej	Vet ej	Ja	Nej	Vet ej
<i>Läs upp</i>						
1. Bankkonto	<input type="checkbox"/>	<input type="checkbox"/>	<input type="checkbox"/>	<input type="checkbox"/>	<input type="checkbox"/>	<input type="checkbox"/>
2. Kreditkort	<input type="checkbox"/>	<input type="checkbox"/>	<input type="checkbox"/>	<input type="checkbox"/>	<input type="checkbox"/>	<input type="checkbox"/>
3. Privat pensionssparande	<input type="checkbox"/>	<input type="checkbox"/>	<input type="checkbox"/>	<input type="checkbox"/>	<input type="checkbox"/>	<input type="checkbox"/>
4. Bilförsäkring	<input type="checkbox"/>	<input type="checkbox"/>	<input type="checkbox"/>	<input type="checkbox"/>	<input type="checkbox"/>	<input type="checkbox"/>
5. Livförsäkring	<input type="checkbox"/>	<input type="checkbox"/>	<input type="checkbox"/>	<input type="checkbox"/>	<input type="checkbox"/>	<input type="checkbox"/>
6. Bolån	<input type="checkbox"/>	<input type="checkbox"/>	<input type="checkbox"/>	<input type="checkbox"/>	<input type="checkbox"/>	<input type="checkbox"/>
7. Aktier	<input type="checkbox"/>	<input type="checkbox"/>	<input type="checkbox"/>	<input type="checkbox"/>	<input type="checkbox"/>	<input type="checkbox"/>
8. Fonder	<input type="checkbox"/>	<input type="checkbox"/>	<input type="checkbox"/>	<input type="checkbox"/>	<input type="checkbox"/>	<input type="checkbox"/>
9. Annat	<input type="checkbox"/>	<input type="checkbox"/>	<input type="checkbox"/>	<input type="checkbox"/>	<input type="checkbox"/>	<input type="checkbox"/>

- c) Anser du att det finns hinder för dig att utnyttja finansiella tjänster någonstans inom Europeiska unionen?

**Om ja: Vilka då? (Svarskort. Läs upp. Flera svar möjliga.)**

- |   |  |
|---|--|
| <input type="checkbox"/> 1 Nej, inga hinder                                     | <input type="checkbox"/> 6 Ja, svårigheter p.g.a. avstånd              |
| <input type="checkbox"/> 2 Ja, brist på information                             | <input type="checkbox"/> 7 Ja, dåligt lagligt skydd om problem uppstår |
| <input type="checkbox"/> 3 Ja, dålig information                                | <input type="checkbox"/> 8 Ja, språksvårigheter                        |
| <input type="checkbox"/> 4 Ja, för riskabelt                                    | <input type="checkbox"/> 9 Övrigt ( <b>spontant</b> )                  |
| <input type="checkbox"/> 5 Ja, nödvändigt att ha stora summor för att investera | <input type="checkbox"/> 10 Vet ej                                     |

- a) Vilket av följande betalningssätt föredrar du att använda när du skall göra ett större inköp i Sverige? Med "större inköp" menar jag sådant som kostar minst ca 900 kr. (Svarskort. Endast ett svar.)
- b) Och vilket betalningssätt föredrar du vid ett större inköp i ett annat EU-land? (Svarskort. Endast ett svar.)

	I Sverige		I andra medlemsländer	
<i>Läs upp</i>				
1. Kontanter	<input type="checkbox"/>		<input type="checkbox"/>	
2. Cashkort	<input type="checkbox"/>		<input type="checkbox"/>	
3. Check	<input type="checkbox"/>		<input type="checkbox"/>	
4. Kreditkort eller betalkort	<input type="checkbox"/>		<input type="checkbox"/>	

+

+ 78 (92)

	+		+
5. Bank- eller postgiro		<input type="checkbox"/>	<input type="checkbox"/>
6. Andra betalningssätt ( <i>spontant</i> )		<input type="checkbox"/>	<input type="checkbox"/>
7. Har aldrig köpt något i ett annat medlemsland ( <i>spontant</i> )			<input type="checkbox"/>
8. Vet ej		<input type="checkbox"/>	<input type="checkbox"/>

+

+

**Om svar 1, 2, 3, 4, 5 eller 6 på fråga 61.a:**

- a) Av vilken anledning föredrar du detta betalningssätt i Sverige? (Svarskort. Flera svar möjliga.)

**Om svar 1, 2, 3, 4, 5 eller 6 på fråga 61.b:**

- b) Av vilken anledning föredrar du detta betalningssätt i andra EU-länder? (Svarskort. Flera svar möjliga.)

<b>Läs upp</b>	<b>I Sverige</b>	<b>I andra medlemsländer</b>
1. Bra pris	<input type="checkbox"/>	<input type="checkbox"/>
2. Det är enkelt	<input type="checkbox"/>	<input type="checkbox"/>
3. För att undvika risken för tvister	<input type="checkbox"/>	<input type="checkbox"/>
4. För att undvika risken för förlust eller stöld	<input type="checkbox"/>	<input type="checkbox"/>
5. För att undvika att bli rånad	<input type="checkbox"/>	<input type="checkbox"/>
6. Av säkerhetsskäl, t.ex. eftersom det har en hemlig kod	<input type="checkbox"/>	<input type="checkbox"/>
7. Övrigt ( <i>spontant</i> )	<input type="checkbox"/>	<input type="checkbox"/>
8. Vet ej	<input type="checkbox"/>	<input type="checkbox"/>

**Till alla:**

- Ett cashkort är ett kort som innehavaren laddar med pengar från sitt bankkonto. Det kan användas för betalning, särskilt vid mindre inköp, t.ex. en tidning eller bröd, i butiker som tar cashkort. Det har den fördelen att det är snabbt och enkelt och inte kräver någon hemlig kod men om du förlorar kortet så förlorar du även de pengar du hade laddat kortet med. Har du någon gång använt eller skulle du vara beredd att använda ett sådant cashkort?

☐ Ja☐ Nej☐ Existerar inte (*spontant*)☐ Vet ej

- För vart och ett av följande påståenden vill jag att du talar om för mig om du tycker att det är mycket lätt, ganska lätt, ganska svårt eller mycket svårt att ...?

<b>Läs upp</b>	<b>Mycket lätt</b>	<b>Ganska lätt</b>	<b>Ganska svårt</b>	<b>Mycket svårt</b>	<b>Vet ej</b>
1. Jämföra information från banker om bankkontoavgifter och egenskaper	<input type="checkbox"/>	<input type="checkbox"/>	<input type="checkbox"/>	<input type="checkbox"/>	<input type="checkbox"/>
2. Vinna en tvist med en bank	<input type="checkbox"/>	<input type="checkbox"/>	<input type="checkbox"/>	<input type="checkbox"/>	<input type="checkbox"/>
3. Veta på förhand hur mycket det kommer att kosta att låna pengar	<input type="checkbox"/>	<input type="checkbox"/>	<input type="checkbox"/>	<input type="checkbox"/>	<input type="checkbox"/>
4. Förstå den information man får från finansiella institutioner om hur deras bolån fungerar och vilka risker det innebär	<input type="checkbox"/>	<input type="checkbox"/>	<input type="checkbox"/>	<input type="checkbox"/>	<input type="checkbox"/>
5. Jämföra information om olika bolån	<input type="checkbox"/>	<input type="checkbox"/>	<input type="checkbox"/>	<input type="checkbox"/>	<input type="checkbox"/>
6. Vinna en tvist med ett försäkringsbolag	<input type="checkbox"/>	<input type="checkbox"/>	<input type="checkbox"/>	<input type="checkbox"/>	<input type="checkbox"/>

+

+ 80 (92)



+

+

7. Veta i förväg hur väl skyddad man är av en försäkring	<input type="checkbox"/>	<input type="checkbox"/>	<input type="checkbox"/>	<input type="checkbox"/>	<input type="checkbox"/>
--	--------------------------	--------------------------	--------------------------	--------------------------	--------------------------

+

+

+

- För vart och ett av följande påståenden vill jag att du säger om du instämmer eller inte, oavsett utsträckning?

<i>Läs upp</i>	Instäm mer	Instäm er inte	Vet ej
1. Att ha bankkonto är dyrt	<input type="checkbox"/>	<input type="checkbox"/>	<input type="checkbox"/>
2. Att köpa på kredit är bekvämt snarare än farligt	<input type="checkbox"/>	<input type="checkbox"/>	<input type="checkbox"/>
3. Man kan låna hur mycket som helst; det finns inga riktiga kontroller	<input type="checkbox"/>	<input type="checkbox"/>	<input type="checkbox"/>
4. Problemet att låna mer än man kan betala tillbaka finns inte i Sverige	<input type="checkbox"/>	<input type="checkbox"/>	<input type="checkbox"/>
5. Finansiella institutioners marknadsföringsteknik är aggressiv	<input type="checkbox"/>	<input type="checkbox"/>	<input type="checkbox"/>
6. Den information jag får från finansiella institutioner är tydlig och begriplig	<input type="checkbox"/>	<input type="checkbox"/>	<input type="checkbox"/>
7. Mina rättigheter som konsument är tillräckligt skyddade i förhållande till finansiella tjänster	<input type="checkbox"/>	<input type="checkbox"/>	<input type="checkbox"/>
8. Det finns enkla sätt att lösa tvister med banker och försäkringsbolag	<input type="checkbox"/>	<input type="checkbox"/>	<input type="checkbox"/>
9. Finansiella överföringar är generellt sett säkra	<input type="checkbox"/>	<input type="checkbox"/>	<input type="checkbox"/>
10. Den konfidentiella information jag lämnar ut till banker och försäkringsbolag är tillräckligt skyddad	<input type="checkbox"/>	<input type="checkbox"/>	<input type="checkbox"/>
11. Jag tror att telefonen är tillförlitlig för banköverföringar	<input type="checkbox"/>	<input type="checkbox"/>	<input type="checkbox"/>
12. Jag tror att internet är tillförlitligt för banköverföringar och betalningar	<input type="checkbox"/>	<input type="checkbox"/>	<input type="checkbox"/>
13. Överföringar via internet brukar vara säkra	<input type="checkbox"/>	<input type="checkbox"/>	<input type="checkbox"/>
14. Om jag gör en överföring via internet så är det svårare att reda ut eventuella problem som kan uppstå	<input type="checkbox"/>	<input type="checkbox"/>	<input type="checkbox"/>

- Varje medlemsstat har sin egen standard vad gäller konsumentskydd. Tycker du att denna standard bör harmoniseras inom Europeiska unionen eller inte?

Om ja: Helt och hållet eller delvis?

☐ Nej

☐ Ja, helt och hållet

☐ Ja, delvis

☐ Vet ej

+

+ 82 (92)

+

+

### BAKGRUNDSFRÅGOR

**D1.** När det gäller politik brukar man tala om "vänster" och "höger". Var skulle du själv placera dig på den här skalan. (Svarskort. Ge inga förslag. Om IP tvekar, fråga igen.)

VÄNSTER									HÖGER
1	2	3	4	5	6	7	8	9	10
<input type="checkbox"/>	<input type="checkbox"/>	<input type="checkbox"/>	<input type="checkbox"/>	<input type="checkbox"/>	<input type="checkbox"/>	<input type="checkbox"/>	<input type="checkbox"/>	<input type="checkbox"/>	<input type="checkbox"/>

☐ Vägrar

☐ Vet inte

*Det finns ingen fråga D2-D6!*

**D7.** Kan du ge mig siffran för det påstående som bäst motsvarar din nuvarande situation? (Svarskort. Läs upp. Endast ett svar.)

☐ 1 Gift

☐ 2 Omgift

☐ 3 Ogift, lever för närvarande med partner

☐ 4 Ogift, har aldrig levt ihop med partner

☐ 5 Ogift, har tidigare levt med partner men lever ensam nu

☐ 6 Skild

☐ 7 Har separerat

☐ 8 Änkling/Änka

☐ 9 Annat (*spontant*)

☐ 10 Vägrar svara (*spontant*)

**D8.** Hur gammal var du när du slutade studera på heltid? (Om IP fortfarande studerar – skriv 00)

 år

*Det finns ingen fråga D9!*

**D10.** Kön:

☐ Man

☐ Kvinna

**D11.** Hur gammal är du? (skriv in ålder)

 år

+

+ 83 (92)

+

+

*Det finns ingen fråga D12-14!*

+

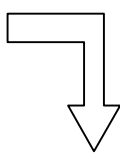
+

|

**D15.a Vilken typ av arbete/anställning/yrke har du just nu?**

Om IP inte förvärvsarbetar för närvarande, enligt kod 1-4 i D15.a:

**D15.b Har du förvärvsarbetat tidigare? Vilken typ av arbete var det?**

	15.a Nuvarande yrke	15.b Tidigare yrke
1. <b>EJ AKTIVA</b> Hemarbetande hemmafru/hemmapappa, eller arbetssökande	<input type="checkbox"/>	
2. Studerande	<input type="checkbox"/>	
3. Arbetslös, eller för närvarande utan arbete	<input type="checkbox"/>	
4. Pensionerad eller sjukpensionär	<input type="checkbox"/>	
5. <b>EGNA FÖRETAGARE</b> Lantbrukare	<input type="checkbox"/>	<input type="checkbox"/>
6. Fiskare	<input type="checkbox"/>	<input type="checkbox"/>
7. Egen konsult/specialist t.ex. advokat, egen läkarpraktik, revisor, arkitekt	<input type="checkbox"/>	<input type="checkbox"/>
8. Butiksägare, hantverkare eller liknande	<input type="checkbox"/>	<input type="checkbox"/>
9. Ägare/delägare av/i företag	<input type="checkbox"/>	<input type="checkbox"/>
10. <b>ANSTÄLLDA</b> Anställd konsult/specialist (t.ex. anställd läkare, advokat, revisor, arkitekt)	<input type="checkbox"/>	<input type="checkbox"/>
11. Företagsledande ställning (vd, direktör)	<input type="checkbox"/>	<input type="checkbox"/>
12. Annan ledande befattning t.ex. avdelningschef, lärare, tekniker	<input type="checkbox"/>	<input type="checkbox"/>
13. Anställd, huvudsakligen med skrivbordsarbete	<input type="checkbox"/>	<input type="checkbox"/>
14. Anställd med rörligt arbete, (t.ex. försäljare, chaufför...)	<input type="checkbox"/>	<input type="checkbox"/>
15. Anställd i servicenäringen (sjukhus, restaurang, polis, brandman...)	<input type="checkbox"/>	<input type="checkbox"/>
16. Arbetsledare	<input type="checkbox"/>	<input type="checkbox"/>
17. Specialutbildad arbetare	<input type="checkbox"/>	<input type="checkbox"/>
18. Arbetare, ej specialutbildad	<input type="checkbox"/>	<input type="checkbox"/>
<b>19. HAR ALDRIG FÖRVÄRVSARBETAT</b>		<input type="checkbox"/>

**Det finns ingen fråga D16-D18!**

+

+

**Till alla:**

**D19.** Är du den person i hushållet som bidrar mest till hushållets sammanlagda inkomst?  
(Läs upp)

☐ Ja☐ Nej☐ Båda i hushållet bidrar lika mycket☐ Vet ej

***Det finns ingen fråga D20!***

+

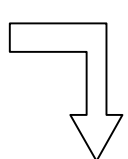
+

**Ställ fråga D21 om IP inte är den som tjänar mest i hushållet, dvs. kod 2 i fråga D19:**

**D21.a Vilket arbete/anställning/yrke har den person som tjänar mest?**

**Om jag inte har förvärvsarbetat dvs. kod 1-4 D21a:**

**D21.b Har jag förvärvsarbetat tidigare? Var detta hans/hennes senaste arbete?**

	21.a Nuvarande yrke	21.b Tidigare yrke
<b>EJ AKTIVA</b> Hemarbetande hemmafru/hemmapappa, eller arbetssökande Studerande Arbetslös, eller för närvarande utan arbete Pensionerad eller sjukpensionär	<input type="checkbox"/>  <input type="checkbox"/> <input type="checkbox"/> <input type="checkbox"/>	
<b>EGNA FÖRETAGARE</b> Lantbrukare Fiskare Egen konsult/specialist t.ex. advokat, egen läkarpraktik, revisor, arkitekt Butiksägare, hantverkare eller liknande Ägare/delägare av/i företag	<input type="checkbox"/> <input type="checkbox"/> <input type="checkbox"/> <input type="checkbox"/> <input type="checkbox"/>	<input type="checkbox"/> <input type="checkbox"/> <input type="checkbox"/> <input type="checkbox"/> <input type="checkbox"/>
<b>ANSTÄLLDA</b> Anställd konsult/specialist (t.ex. anställd läkare, advokat, revisor, arkitekt) Företagsledande ställning (vd, direktör) Annan ledande befattning t.ex. avdelningschef, lärare, tekniker Anställd, huvudsakligen med skrivbordsarbete Anställd med rörligt arbete, (t.ex. försäljare, chaufför...) Anställd i servicenäringen (sjukhus, restaurang, polis, brandman...) Arbetsledare Specialutbildad arbetare Arbetare, ej specialutbildad <b>HAR ALDRIG FÖRVÄRV SAR BETAT</b>	<input type="checkbox"/> <input type="checkbox"/> <input type="checkbox"/> <input type="checkbox"/> <input type="checkbox"/> <input type="checkbox"/> <input type="checkbox"/> <input type="checkbox"/> <input type="checkbox"/> <input type="checkbox"/>	<input type="checkbox"/> <input type="checkbox"/> <input type="checkbox"/> <input type="checkbox"/> <input type="checkbox"/> <input type="checkbox"/> <input type="checkbox"/> <input type="checkbox"/> <input type="checkbox"/> <input type="checkbox"/>

***Det finns ingen fråga D22-24!***

+

+ 87 (92)

+

+

**D25. Skulle du säga att du bor i ...? (Läs upp)**

- ☐ Glesbygd eller by   
 ☐ En liten eller medelstor stad   
 ☐ En stor stad   
 ☐ Vet ej

*Det finns ingen fråga D26-28!*

**D29. Vi behöver också lite uppgifter om hushållets inkomst. Dessa uppgifter används enbart för statistiska beräkningar. Här är en lista med olika inkomstgrupper (Svarskort). Vänligen gör en uppskattning av alla månadslöner i familjen, pensioner och sociala bidrag, barnbidrag samt ränteinkomster och liknande. ditt svar på den här och alla andra frågor i intervjun är naturligtvis konfidentiella och det kommer inte att vara möjligt att härleda några av dina svar till dig eller ditt hushåll. Vänligen ange den bokstav som bäst passar. Inkomsten före skatt.**

- |   |   |   |
|---|---|---|
| <input type="checkbox"/> B Under 5.000 kr/månad   | <input type="checkbox"/> H 25.001-30.000 kr/månad | <input type="checkbox"/> S 50.001-55.000 kr/månad |
| <input type="checkbox"/> T 5.001-10.000 kr/månad  | <input type="checkbox"/> L 30.001-35.000 kr/månad | <input type="checkbox"/> K Mer än 55.001 kr/månad |
| <input type="checkbox"/> P 10.001-15.000 kr/månad | <input type="checkbox"/> D 35.001-40.000 kr/månad | <input type="checkbox"/> Vägrar                   |
| <input type="checkbox"/> F 15.001-20.000 kr/månad | <input type="checkbox"/> R 40.001-45.000 kr/månad | <input type="checkbox"/> Vet ej                   |
| <input type="checkbox"/> E 20.001-25.000 kr/månad | <input type="checkbox"/> M 45.001-50.000 kr/månad |   |

+

+ 88 (92)



+

+

## INTERVJUPROTOKOLL

**P1. Intervjudag**Dag  Månad **P2. Intervjun påbörjades (skriv klockslag)**Timm  ar  Minuter **P3. Hur lång tid tog intervjun?** minute  
r**P4. Antal personer som var närvarande vid intervjun, inklusive intervjuaren?**☐ 2 (intervjuperson och intervjuare) ☐ 3 ☐ 4 ☐ 5 eller fler**P5. Hur samarbetade intervjupersonen?**☐ Mycket bra ☐ Ganska bra ☐ Si så där ☐ Dåligt**P6. Antal invånare på orten:**☐ Färre än 5 000 ☐ 10 000-30 000 ☐ 50 000-100 000 ☐ Fler än 150 000  
☐ 5 000-10 000 ☐ 30 000-50 000 ☐ 100 000-150 000**P7. Kommunkod (Ifylles av GfK)****Kommun i klartext:****P8. Postnummer:** (mycket viktigt)**P9. Urvalspunktnummer (Ifylles av GfK)**

+

+

+

**P10. Intervjuarnummer:****P11. Vägningsfaktor (Ifylles av GfK)****P12. a) Finns det en fast telefonlinje i hushållet?**☐ Ja☐ Nej**P12. b) Finns det någon mobiltelefon i hushållet?**☐ Ja☐ Nej

+

**Tacka IP för deltagandet och avsluta intervjun med att fylla i uppgifterna på sista sidan!**

+

+

Om du undrar något i samband med registreringen av dina personuppgifter är du  
välkommen att ringa 0200-22 23 25.  
Det kostar bara en markering.

Postnr  
:

Ort:

Telefonnr:

/

### TACKA IP FÖR DELTAGANDET OCH AVSLUTA INTERVJUN!

Skulle du vara intresserad av att delta i andra undersökningar som GfK genomför? *Om ja: Vi genomför även undersökningar via internet och jag undrar därför om du har någon e-postadress så att vi även kan kontakta dig den vägen.*

- ☐ Ja  
☐ Nej

E-postadress: \_\_\_\_\_

**Att intervjun har genomförts enligt givna instruktioner försäkras härmed:**

Datum: \_\_\_\_\_ Intervjuarens namnteckning: \_\_\_\_\_

Intervjuarnummer: \_\_\_\_\_